



**RENCANA KERJA PEMERINTAH DAERAH (RKPD)
KABUPATEN MADIUN
TAHUN 2024**

**BADAN PERENCANAAN PEMBANGUNAN,
RISET DAN INOVASI DAERAH
TAHUN 2023**



SALINAN

BUPATI MADIUN
PROVINSI JAWA TIMUR
PERATURAN BUPATI MADIUN
NOMOR 34 TAHUN 2023
TENTANG
RENCANA KERJA PEMERINTAH DAERAH
KABUPATEN MADIUN
TAHUN 2024

DENGAN RAHMAT TUHAN YANG MAHA ESA

BUPATI MADIUN,

Menimbang: bahwa untuk melaksanakan ketentuan Pasal 104 ayat (2) Peraturan Menteri Dalam Negeri Nomor 86 Tahun 2017 tentang Tata Cara Perencanaan, Pengendalian dan Evaluasi Pembangunan Daerah, Tata Cara Evaluasi Rancangan Peraturan Daerah tentang Rencana Pembangunan Jangka Panjang Daerah dan Rencana Pembangunan Jangka Menengah Daerah, serta Tata Cara Perubahan Rencana Pembangunan Jangka Panjang Daerah, Rencana Pembangunan Jangka Menengah Daerah, dan Rencana Kerja Pemerintah Daerah, perlu menetapkan Peraturan Bupati tentang Rencana Kerja Pemerintah Daerah Kabupaten Madiun Tahun 2024;

Mengingat:

1. Undang-Undang Nomor 25 Tahun 2004 tentang Sistem Perencanaan Pembangunan Nasional (Lembaran Negara Republik Indonesia Tahun 2004 Nomor 164, Tambahan Lembaran Negara Republik Indonesia Nomor 4421);
2. Undang-Undang Nomor 24 Tahun 2007 tentang Penanggulangan Bencana;

3. Undang-undang Nomor 17 Tahun 2007 Tentang Rencana Pembangunan Jangka Panjang (RPJP) Nasional Tahun 2005-2025; (Lembaran Negara Republik Indonesia Tahun 2007 Nomor 33, Tambahan Lembaran Negara Republik Indonesia Nomor 4700);
4. Undang-Undang Nomor 23 Tahun 2014 tentang Pemerintahan Daerah (Lembaran Negara Republik Indonesia Tahun 2014 Nomor 244, Tambahan Lembaran Negara Republik Indonesia Nomor 5587) sebagaimana telah diubah dengan Undang-Undang Nomor 9 Tahun 2015 tentang Perubahan Kedua Atas Undang-Undang Nomor 23 tahun 2014 tentang Pemerintah Daerah (Lembaran Negara Republik Indonesia Tahun 2015 Nomor 5679, Tambahan Lembaran Negara Republik Indonesia Nomor 5679);
5. Undang-Undang Nomor 1 Tahun 2023 tentang Hubungan Keuangan antara Pemerintah Pusat dan Pemerintah Daerah;
6. Undang-Undang Nomor 6 Tahun 2023 tentang Penetapan Peraturan Pemerintah Pengganti Undang-Undang Nomor 2 Tahun 2022 tentang Cipta Kerja menjadi Undang Undang;
7. Peraturan Pemerintah Nomor 8 Tahun 2006 tentang Pelaporan Keuangan dan Kinerja Instansi Pemerintah (Lembaran Negara Republik Indonesia Tahun 2006 Nomor 25, Tambahan Lembaran Negara Republik Indonesia Nomor 4614);
8. Peraturan Pemerintah Nomor 39 Tahun 2006 tentang Tata Cara Pengendalian dan Evaluasi Pelaksanaan Rencana Pembangunan (Lembaran Negara Republik Indonesia Tahun 2006 Nomor 96, Tambahan Lembaran Negara Republik Indonesia Nomor 4663);

9. Peraturan Pemerintah Nomor 6 Tahun 2008 tentang Pedoman Evaluasi Penyelenggaraan Pemerintahan Daerah (Lembaran Negara Republik Indonesia Tahun 2008 Nomor 19, Tambahan Lembaran Negara Republik Indonesia Nomor 4815);
10. Peraturan Pemerintah Nomor 8 Tahun 2008 tentang Tahapan, Tata Cara Penyusunan, Pengendalian dan Evaluasi Pelaksanaan Rencana Pembangunan Daerah (Lembaran Negara Republik Indonesia Tahun 2008 Nomor 21, Tambahan Lembaran Negara Republik Indonesia Nomor 4817);
11. Peraturan Pemerintah Republik Indonesia Nomor 18 Tahun 2016 Tentang Perangkat Daerah (Lembaran Negara Republik Indonesia Tahun 2016 Nomor 114, Tambahan Lembaran Negara Republik Indonesia Nomor 5887);
12. Peraturan Pemerintah Republik Indonesia Nomor 12 Tahun 2017 Tentang Pembinaan dan Pengawasan Penyelenggaraan Pemerintah Daerah (Lembaran Negara Republik Indonesia Tahun 2017 Nomor 73, Tambahan Lembaran Negara Republik Indonesia Nomor 6041);
13. Peraturan Pemerintah Republik Indonesia Nomor 13 Tahun 2017 Tentang Perubahan atas Peraturan Pemerintah Nomor 26 Tahun 2008 tentang Rencana Tata Ruang Wilayah Nasional;
14. Peraturan Pemerintah Republik Indonesia Nomor 45 Tahun 2017 Tentang Partisipasi Masyarakat Dalam Penyelenggaraan Pemerintah Daerah (Lembaran Negara Republik Indonesia Tahun 2017 Nomor 225, Tambahan Lembaran Negara Republik Indonesia Nomor 66133);
15. Peraturan Pemerintah Republik Indonesia Nomor 2 Tahun 2018 Tentang Standart Pelayanan Minimal (Lembaran Negara Republik Indonesia Tahun 2018

- Nomor 2, Tambahan Lembaran Negara Republik Indonesia Nomor 6178);
16. Peraturan Pemerintah Republik Indonesia Nomor 12 Tahun 2019 Tentang Pengelolaan Keuangan Daerah (Lembaran Negara Republik Indonesia Tahun 2019 Nomor 42, Tambahan Lembaran Negara Republik Indonesia Nomor 6322);
 17. Peraturan Pemerintah Pengganti Undang-Undang Nomor 2 Tahun 2022 tentang Cipta Kerja (Lembaran Negara Republik Indonesia Tahun 2022 Nomor 238, Tambahan Lembaran Negara Republik Indonesia Nomor 6841);
 18. Peraturan Presiden Nomor 59 Tahun 2017 tentang Pelaksanaan Pencapaian Tujuan Pembangunan Berkelanjutan.
 19. Peraturan Presiden Nomor 80 Tahun 2019 tentang Percepatan Pembangunan Ekonomi di Kawasan Gresik-Bangkalan-Mojokerto-Surabaya-Sidoarjo-Lamongan-Kawasan Bromo-Tengger-Semeru Serta Kawasan Selingkar Wilis dan Lintas Selatan;
 20. Peraturan Presiden Nomor 18 Tahun 2020 tentang Rencana Pembangunan Jangka Menengah Nasional Tahun 2020-2024;
 21. Peraturan Presiden Nomor 109 Tahun 2020 tentang Perubahan ketiga atas Peraturan Presiden Nomor 3 Tahun 2016 tentang Percepatan Pelaksanaan Proyek Strategis Nasional;
 22. Instruksi Presiden Nomor 9 Tahun 2000 tentang Pengarusutamaan Gender Dalam Pembangunan Nasional;
 23. Peraturan Menteri Dalam Negeri Republik Indonesia Nomor 86 Tahun 2017 Tentang Tata Cara Perencanaan, Pengendalian Dan Evaluasi Pembangunan Daerah, Tata Cara Evaluasi Rancangan Peraturan Daerah Tentang Rencana Pembangunan

Jangka Panjang Daerah Dan Rencana Pembangunan Jangka Menengah Daerah, serta Tata Cara Perubahan Rencana Pembangunan Jangka Panjang Daerah, Rencana Pembangunan Jangka Menengah Daerah, Dan Rencana Kerja Pemerintah Daerah (Berita Negara Republik Indonesia Tahun 2017 Nomor 1312);

24. Peraturan Menteri Dalam Negeri Nomor 90 Tahun 2019 tentang Klasifikasi, Kodefikasi, Dan Nomenklatur Perencanaan Pembangunan Dan Keuangan Daerah;
25. Peraturan Menteri Dalam Negeri Nomor 77 Tahun 2020 tentang Pedoman Teknis Pengelolaan Keuangan Daerah;
26. Peraturan Kementerian Dalam Negeri Nomor 59 Tahun 2021 tentang Penerapan Standar Pelayanan Minimal;
27. Peraturan Menteri Dalam Negeri Nomor XX Tahun 2023 tentang Pedoman Penyusunan Rencana Kerja Pemerintah Daerah Tahun 2024 (Berita Negara Republik Indonesia Tahun 2023 Nomor XXXX);
28. Peraturan Menteri Pendidikan, Kebudayaan, Riset dan Teknologi Nomor 32 Tahun 2022 tentang Standart Teknis Pelayanan Minimal Pendidikan;
29. Peraturan Menteri Kesehatan Nomor 4 Tahun 2019 tentang Standart Teknis Pemenuhan Mutu Pelayanan Dasar pada Standart Pelayanan Minimal Bidang Kesehatan;
30. Keputusan Menteri Dalam Negeri Nomor 050-5889 Tahun 2021 tentang Hasil Verifikasi, Validasi dan Inventarisasi Pemutakhiran Klasifikasi, Kodefikasi dan Nomenklatur Perencanaan Pembangunan dan Keuangan Daerah;
31. Peraturan Daerah Provinsi Jawa Timur Nomor 7 Tahun 2019 tentang Rencana Pembangunan Jangka Menengah Daerah Provinsi Jawa Timur Tahun 2019-2024 sebagaimana telah diubah dengan Peraturan Daerah Provinsi Jawa Timur Nomor 4 Tahun 2021

- tentang Perubahan atas Peraturan Daerah Provinsi Jawa Timur Nomor 7 Tahun 2019 tentang Rencana Pembangunan Jangka Menengah Daerah Provinsi Jawa Timur Tahun 2019-2024 (Lembaran Daerah Provinsi Jawa Timur Tahun 2019 Nomor 5 Seri D);
32. Peraturan Daerah Provinsi Jawa Timur Nomor 9 Tahun 2019 tentang Pengarusutamaan Gender;
 33. Peraturan Gubernur Jawa Timur Nomor 41 Tahun 2023 tentang Rencana Kerja Pemerintah Provinsi Jawa Timur Tahun 2024 (Berita Daerah Provinsi Jawa Timur Nomor 41 Tahun 2023 Seri E);
 34. Peraturan Daerah Kabupaten Madiun Nomor 3 Tahun 2007 tentang Pengelolaan Keuangan Daerah;
 35. Peraturan Daerah Kabupaten Madiun Nomor 15 tahun 2008 tentang Rencana Pembangunan Jangka Panjang Daerah Kabupaten Madiun Tahun 2005–2025 (Lembaran Daerah Kabupaten Madiun Tahun 2008 Nomor 15);
 36. Peraturan Daerah Kabupaten Madiun Nomor 6 Tahun 2016 tentang Pembentukan Dan Susunan Perangkat Daerah Kabupaten Madiun sebagaimana telah diubah dengan Peraturan Daerah Kabupaten Madiun Nomor 13 Tahun 2019;
 37. Peraturan Bupati Madiun Nomor 15 Tahun 2023 tentang Rencana Pembangunan Daerah Kabupaten Madiun Tahun 2024-2026 (Berita Daerah Kabupaten Madiun Tahun 2023 Nomor 17).

MEMUTUSKAN:

Menetapkan : PERATURAN BUPATI TENTANG RENCANA KERJA PEMERINTAH DAERAH KABUPATEN MADIUN TAHUN 2024.

Pasal 1

Dalam Peraturan Bupati ini yang dimaksud dengan:

1. Daerah adalah Kabupaten Madiun.
2. Bupati adalah Bupati Madiun.
3. Pemerintah Daerah adalah Bupati dan Perangkat Daerah sebagai unsur penyelenggara pemerintahan daerah.
4. Perencanaan pembangunan daerah adalah suatu proses untuk menentukan kebijakan masa depan melalui urutan pilihan yang melibatkan berbagai unsur pemangku kepentingan guna pemanfaatan dan pengalokasian sumber daya yang ada dalam jangka waktu tertentu di Daerah.
5. Rencana Pembangunan Tahunan Daerah yang selanjutnya disebut Rencana Kerja Pemerintah Daerah yang selanjutnya disingkat RKPD adalah dokumen perencanaan Daerah untuk periode 1 (satu) tahun.
6. Rencana Kerja Perangkat Daerah yang selanjutnya disingkat Renja Perangkat Daerah adalah dokumen perencanaan Perangkat Daerah untuk periode 1 (satu) tahun.
7. Kebijakan Umum APBD yang selanjutnya disingkat KUA adalah dokumen yang memuat kebijakan bidang pendapatan, belanja, dan pembiayaan serta asumsi yang mendasarinya untuk periode 1 (satu) tahun.
8. Prioritas dan Plafon Anggaran Sementara yang selanjutnya disingkat PPAS adalah program prioritas dan patokan batas maksimal anggaran yang diberikan kepada Perangkat Daerah untuk setiap program sebagai acuan dalam penyusunan rencana kerja dan anggaran Perangkat Daerah.
9. Rencana Anggaran Pendapatan dan Belanja Daerah yang selanjutnya disingkat RAPBD adalah rancangan rencana keuangan tahunan Pemerintah Daerah.

Pasal 2

RKPD merupakan dokumen perencanaan Daerah dalam jangka waktu 1 (satu) Tahun.

Pasal 3

- (1) RKPD sebagaimana dimaksud dalam Pasal 2 mengacu pada Rencana Kerja Pemerintah Tahun 2024, Rencana Kerja Pemerintah Daerah Provinsi Jawa Timur Tahun 2024 dan Rencana Pembangunan Daerah Kabupaten Madiun Tahun 2024-2026.
- (2) RKPD disusun berdasarkan hasil Musrenbang.
- (3) RKPD menjadi pedoman dalam penyusunan KUA-PPAS dan RAPBD Tahun Anggaran 2024.

Pasal 4

- (1) RKPD disusun dengan sistematika sebagai berikut:
 - BAB I : PENDAHULUAN
 - BAB II : GAMBARAN UMUM KONDISI DAERAH
 - BAB III : KERANGKA EKONOMI DAERAH DAN KEUANGAN DAERAH
 - BAB IV : SASARAN DAN PRIORITAS PEMBANGUNAN DAERAH
 - BAB V : RENCANA KERJA DAN PENDANAAN DAERAH
 - BAB VI : KINERJA PENYELENGGARAAN PEMERINTAH DAERAH
 - BAB VII : PENUTUP
- (2) Uraian dari sistematika RKPD sebagaimana dimaksud pada ayat (1) tercantum dalam Lampiran yang merupakan bagian tidak terpisahkan dari Peraturan Bupati ini.

Pasal 5

- (1) Kepala Perangkat Daerah wajib melaksanakan Rencana Kerja Pemerintah Daerah Tahun 2024 dan menjabarkannya ke dalam Rencana Kerja Perangkat Daerah.
- (2) Kepala Badan Perencanaan Pembangunan, Riset dan Inovasi Daerah melakukan pengendalian dan evaluasi pelaksanaan RKPD.

Pasal 6

Peraturan Bupati ini mulai berlaku pada tanggal diundangkan.

Agar setiap orang mengetahuinya, memerintahkan pengundangan Peraturan Bupati ini dengan penempatannya dalam Berita Daerah Kabupaten Madiun.

Ditetapkan di Caruban
pada tanggal 11 Juli 2023

BUPATI MADIUN

ttd

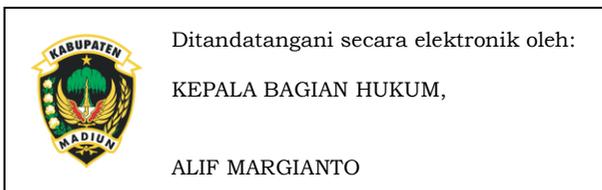
AHMAD DAWAMI RAGIL SAPUTRO

Diundangkan di Caruban
Pada tanggal 11 Juli 2023
SEKRETARIS DAERAH KABUPATEN MADIUN,

ttd.

TONTRO PAHLAWANTO
BERITA DAERAH KABUPATEN MADIUN TAHUN 2023 NOMOR 36

Salinan sesuai dengan aslinya



Dokumen ini ditandatangani secara elektronik menggunakan sertifikat elektronik yang diterbitkan oleh Balai Sertifikasi Elektronik (BSrE), Badan Siber dan Sandi Negara

DAFTAR ISI

| | |
|---|-------------|
| DAFTAR ISI..... | i |
| DAFTAR TABEL..... | vi |
| DAFTAR GAMBAR..... | x |
| DAFTAR GRAFIK..... | xii |
| BAB I PENDAHULUAN | I-1 |
| 1.1 Latar Belakang | I-1 |
| 1.2 Dasar Hukum Penyusunan | I-2 |
| 1.3 Hubungan Antar Dokumen | I-6 |
| 1.4 Maksud dan Tujuan | I-7 |
| 1.5 Sistematika Dokumen RKPD..... | I-8 |
| | |
| BAB II GAMBARAN UMUM KONDISI DAERAH | II-1 |
| 2.1 Kondisi Umum Kondisi Daerah..... | II-1 |
| 2.1.1 Aspek Geografi dan Demografi | II-1 |
| 2.1.1.1 Luas dan Batas Wilayah Administrasi..... | II-1 |
| 2.1.1.2 Topografi..... | II-4 |
| 2.1.1.2.1 Kemiringan Lahan..... | II-4 |
| 2.1.1.2.2 Ketinggian Lahan | II-4 |
| 2.1.1.3 Geologi | II-5 |
| 2.1.1.4 Hidrologi..... | II-6 |
| 2.1.1.5 Klimatologi..... | II-7 |
| 2.1.1.6 Penggunaan Lahan..... | II-8 |
| 2.1.1.6.1 Kawasan Budidaya..... | II-8 |
| 2.1.1.6.2 Kawasan Lindung | II-16 |
| 2.1.1.7 Daya Dukung dan Daya Tampung | II-23 |
| 2.1.1.7.1 Kapasitas Daya Dukung Lingkungan Hidup | II-23 |
| 2.1.1.7.2 Kapasitas Layanan atau Jasa Ekosistem | II-26 |
| 2.1.1.7.2 Tingkat Kerentanan dan Kapasitas Adaptasi Perubahan Iklim .. | II-37 |
| 2.1.1.7.3 Tingkat Ketahanan dan Potensi Keanekaragaman Hayati | II-38 |
| 2.1.1.7.4 Kondisi dan Analisis Daya Tampung Sampah..... | II-38 |
| 2.1.1.7.5 Dampak dan Resiko Lingkungan Hidup | II-40 |
| 2.1.1.8 Potensi Pengembangan Wilayah..... | II-43 |
| 2.1.1.8.1 Rencana Sistem Perdesaan..... | II-44 |
| 2.1.1.8.2 Rencana Sistem Perkotaan..... | II-46 |

| | | |
|------------|---|--------|
| 2.1.1.8.3 | Rencana Pengembangan Sistem Jaringan Prasarana Utama | II-49 |
| 2.1.1.9 | Rencana Pengembangan Sistem Jaringan Prasarana Lainnya.... | II-55 |
| 2.1.1.10 | Rencana Pengembangan Sistem Prasarana Pengelolaan Lingkungan..... | II-58 |
| 2.1.1.11 | Rencana Pengembangan Prasarana Pendukung | II.60 |
| 2.1.1.12 | Demografi..... | II-62 |
| 2.1.2 | Aspek Kesejahteraan Masyarakat | II-65 |
| 2.1.2.1 | Fokus Kesejahteraan dan Pemerataan Ekonomi..... | II-65 |
| 2.1.2.1.1 | Pertumbuhan PDRB | II-65 |
| 2.1.2.1.2 | Pertumbuhan Ekonomi | II-69 |
| 2.1.2.2 | Fokus Kesejahteraan Sosial..... | II-71 |
| 2.1.2.2.1 | Indeks Pembangunan Manusia (IPM) | II-71 |
| 2.1.2.2.2 | Kemiskinan | II-77 |
| 2.1.2.2.3 | Indeks Pembangunan Gender (IPG)..... | II-79 |
| 2.1.3 | Aspek Pelayanan Umum | II-80 |
| 2.1.3.1 | Fokus Layanan Urusan Wajib Dasar | II-80 |
| 2.1.3.1.1 | Kesehatan | II-80 |
| 2.1.3.1.2 | Pendidikan | II-88 |
| 2.1.3.1.3 | Pekerjaan Umum dan Penataan Ruang..... | II-94 |
| 2.1.3.1.4 | Perumahan Rakyat dan Kawasan Permukiman | II-96 |
| 2.1.3.1.5 | Ketentraman dan Ketertiban Umum Serta Perlindungan Masyarakat Dan Penanggulangan Bencana..... | II-97 |
| 2.1.3.1.6 | Sosial..... | II-99 |
| 2.1.3.2 | Fokus Layanan Urusan Wajib Non-Dasar..... | II-99 |
| 2.1.3.2.1 | Tenaga Kerja | II-99 |
| 2.1.3.2.2 | Pemberdayaan Perempuan, Perlindungan Anak | II-101 |
| 2.1.3.2.3 | Pangan..... | II-103 |
| 2.1.3.2.4 | Pertanahan | II-104 |
| 2.1.3.2.5 | Lingkungan Hidup dan Kehutanan..... | II-104 |
| 2.1.3.2.6 | Administrasi Kependudukan dan Pencatatan Sipil | II-106 |
| 2.1.3.2.7 | Pemberdayaan Masyarakat dan Desa..... | II-107 |
| 2.1.3.2.8 | Pengendalian Penduduk dan Keluarga Berencana | II-108 |
| 2.1.3.2.9 | Kominfo | II-109 |
| 2.1.3.2.10 | Kebudayaan | II-109 |

| | | |
|------------|---|--------|
| 2.1.3.2.11 | Perpustakaan..... | II-110 |
| 2.1.3.2.12 | Kearsipan..... | II-111 |
| 2.1.3.2.13 | Koperasi dan UMKM..... | II-111 |
| 2.1.3.3 | Fokus Layanan Urusan Penunjang Pemerintahan | II-112 |
| 2.1.3.3.1 | Perencanaan Pembangunan | II-112 |
| 2.1.3.3.2 | Pemerintahan Umum..... | II-113 |
| 2.1.3.3.3 | Keuangan | II-115 |
| 2.1.3.3.4 | Inspektorat | II-116 |
| 2.1.3.3.5 | Sekretariat Daerah | II-117 |
| 2.1.3.3.6 | Kepegawaian..... | II-118 |
| 2.1.3.3.7 | Ketentraman dan Ketertiban Umum, Serta Perlindungan Masyarakat..... | II-120 |
| 2.1.3.3.8 | Pembinaan dan Pengawasan..... | II-121 |
| 2.1.4 | Aspek Daya Saing Daerah | II-121 |
| 2.1.4.1 | Fokus Kemampuan Ekonomi Daerah..... | II-121 |
| 2.1.4.1.1 | Analisis Perekonomian | II-122 |
| 2.1.4.1.2 | Pengeluaran Konsumsi Rumah Tangga Per Kapita | II-123 |
| 2.1.4.1.3 | Pengeluaran Konsumsi Non Pangan Per kapita..... | II-124 |
| 2.1.4.1.4 | Nilai Tukar Petani | II-125 |
| 2.1.4.1.5 | Ekonomi Kreatif..... | II-126 |
| 2.1.4.2 | Fokus Fasilitas Wilayah/ Infrastruktur | II-127 |
| 2.1.4.2.1 | Rasio Panjang Jalan Per Jumlah Kendaraan..... | II-127 |
| 2.1.4.2.2 | Jumlah Orang/ Barang Yang Terangkut Angkutan Umum..... | II-127 |
| 2.1.4.2.3 | Jumlah Orang/ Barang Melalui Terminal..... | II-128 |
| 2.1.4.2.4 | Ketaatan Terhadap RTRW | II-129 |
| 2.1.4.2.5 | Luas Lahan Sawah..... | II-129 |
| 2.1.4.2.6 | Luas Lahan Tegal..... | II-130 |
| 2.1.4.2.7 | Luas Wilayah Industri..... | II-131 |
| 2.1.4.2.8 | Luas Wilayah Kebanjiran..... | II-131 |
| 2.1.4.2.9 | Kawasan Rawan Bencana Banjir | II-132 |
| 2.1.4.2.10 | Luas Wilayah Kekeringan..... | II-132 |
| 2.1.4.2.11 | Luas Wilayah Perkotaan | II-133 |
| 2.1.4.3 | Fokus Iklim Berinvestasi..... | II-134 |
| 2.1.4.3.1 | Persentase Penegakan Perda | II-134 |

| | | |
|----------------|--|--------------|
| 2.1.4.3.2 | Jumlah Demo | II-135 |
| 2.1.4.3.3 | Angka Kriminalitas | II-135 |
| 2.1.4.3.4 | Jumlah Perda yang Mendukung Iklim Usaha | II-136 |
| 2.1.4.3.5 | Indeks Sistem Pemerintahan Berbasis Elektronik (SPBE) | II-137 |
| 2.1.4.4 | Fokus Sumber Daya Manusia..... | II-138 |
| 2.1.4.4.1 | Persentase Lulusan S1/S2/S3 | II-139 |
| 2.1.4.4.2 | Persentase Rasio Ketergantungan/ Dependency Rasio..... | II-140 |
| 2.1.4.5 | Fokus Urusan Penanaman Modal..... | II-141 |
| 2.1.4.6 | Fokus Urusan Perdagangan | II-143 |
| 2.1.4.7 | Fokus Urusan Perindustrian..... | II-143 |
| 2.2 | Evaluasi Pelaksanaan Program Dan Kegiatan Rkpd Sampai Tahun Berjalan Dan Realisasi RPJMD | II-144 |
| 2.3 | Permasalahan Pembangunan Daerah..... | II-145 |
| 2.3.1 | Permasalahan Daerah Yang Berhubungan Dengan Prioritas Dan Sasaran Pembangunan Daerah..... | II-145 |
| 2.3.2 | Identifikasi Permasalahan Penyelenggaraan Urusan Pemerintah Daerah | II-146 |
| BAB III | KERANGKA EKONOMI DAN KEUANGAN DAERAH | III-1 |
| 3.1 | Arah Kebijakan Ekonomi Daerah | III-1 |
| 3.2 | Arah Kebijakan Keuangan Daerah | III-6 |
| 3.2.1 | Arah Kebijakan Pendapatan Daerah..... | III-7 |
| 3.2.1.1 | Upaya-Upaya Pemerintah Daerah dalam Menapai Target | III-9 |
| 3.2.2 | Arah Kebijakan Belanja Daerah..... | III-15 |
| 3.2.3 | Arah Kebijakan Pembiayaan Daerah..... | III-20 |
| BAB IV | SASARAN DAN PRIORITAS PEMBANGUNAN DAERAH. | IV-1 |
| 4.1 | Tujuan dan Sasaran Pembangunan..... | IV-2 |
| 4.1.1 | Tujuan 1..... | IV-2 |
| 4.1.2 | Tujuan 2..... | IV-4 |
| 4.1.3 | Tujuan 3..... | IV-5 |
| 4.1.4 | Tujuan 4..... | IV-6 |
| 4.2 | Prioritas dan Sasaran Pembangunan Tahun 2024 | IV-8 |
| 4.2.1 | Prioritas Pembangunan Nasional | IV-8 |
| 4.2.2 | Prioritas Pembangunan Provinsi Jawa Timur..... | IV-9 |

| | | |
|----------------|--|--------------|
| 4.2.3 | Prioritas Pembangunan Kabupaten Madiun | IV-9 |
| 4.2.4 | Standart Pelayanan Minimal (SPM)..... | IV-20 |
| 4.3 | Pelaksanaan Pemilu Dan Pilkada Serentak..... | IV-23 |
| 4.4 | Pokok-Pokok Pikiran DPRD..... | IV-24 |
| BAB V | RENCANA KERJA DAN KERANGKA PENDANAAN..... | V-1 |
| BAB VI | KINERJA PENYELENGGARAAN PEMERINTAH DAERAH | VI-1 |
| 6.1 | Penerapan Indikator Kinerja Utama | VI-1 |
| 6.2 | Penetapan Indikator Kinerja Penyelenggaraan Pemerintah Daerah | VI-2 |
| BAB VII | PENUTUP..... | VII-1 |

DAFTAR TABEL

| | | |
|------------|--|-------|
| Tabel 2.1 | Jumlah Desa/ Kelurahan dan Luas Wilayah Kecamatan..... | II-1 |
| Tabel 2.2 | Jenis dan Luas Kemiringan Lahan Kabupaten Madiun..... | II-4 |
| Tabel 2.3 | Jenis dan Luas Topografi Kabupaten Madiun..... | II-5 |
| Tabel 2.4 | Jenis dan Luas Tanah di Kabupaten Madiun..... | II-6 |
| Tabel 2.5 | Data Sungai di Kabupaten Madiun..... | II-6 |
| Tabel 2.6 | Waduk/Embung di Kabupaten Madiun..... | II-7 |
| Tabel 2.7 | Rata-rata Jumlah Curah Hujan dan Jumlah Hari Hujan di Kabupaten Madiun..... | II-8 |
| Tabel 2.8 | Destinasi Wisata di Kabupaten Madiun..... | II-13 |
| Tabel 2.9 | Perhitungan Daya Dukung Air Kabupaten Madiun..... | II-24 |
| Tabel 2.10 | Perhitungan Daya Dukung Pangan Kabupaten Madiun..... | II-25 |
| Tabel 2.11 | Daya Dukung Lahan Bangun (DDLb) Kabupaten Madiun..... | II-26 |
| Tabel 2.12 | Perkiraan Jumlah Timbulan Sampah per Hari..... | II-39 |
| Tabel 2.13 | Kejadian Bencana Tahun 2018-2022 Kabupaten Madiun..... | II-41 |
| Tabel 2.14 | Rencana Penetapan Kawasan Perkotaan dan Perdesaan Kabupaten Madiun..... | II-44 |
| Tabel 2.15 | Panjang Ruas Jalan Prioritas Pembangunan Kabupaten Madiun... | II-49 |
| Tabel 2.16 | Panjang Rencana Pembangunan Jalan Penghubung..... | II-50 |
| Tabel 2.17 | Ruas Jalan Tembus Potensial Kabupaten Madiun..... | II-51 |
| Tabel 2.18 | Capaian Pelayanan Persampahan Kabupaten Madiun Tahun 2018-2022..... | II-58 |
| Tabel 2.19 | Sarana Prasarana Olah Raga..... | II-61 |
| Tabel 2.20 | Perkembangan Jumlah Penduduk di Kabupaten Madiun Tahun 2017-2022 | II-63 |
| Tabel 2.21 | Jumlah Penduduk Menurut Kelompok Umur dan Jenis Kelamin di Kabupaten Madiun Tahun 2021-2022 | II-63 |
| Tabel 2.22 | Jumlah Penduduk Dan Kepadatan Penduduk Per Kecamatan Kabupaten Madiun Tahun 2022..... | II-64 |
| Tabel 2.23 | Rasio Jenis Kelamin Atau Sex Ratio Kabupaten Madiun Tahun 2022..... | II-65 |
| Tabel 2.24 | Pendapatan Regional Domestik Bruto (PDRB) atas dasar harga konstan tahun 2017-2022 (dalam juta)..... | II-67 |
| Tabel 2.25 | Pendapatan Regional Domestik Bruto (PDRB) atas dasar harga Berlaku tahun 2017-2022 (dalam juta)..... | II-68 |
| Tabel 2.26 | Pertumbuhan Ekonomi per Sektor Kabupaten Madiun..... | II-69 |
| Tabel 2.27 | Indeks Pembangunan Gender Kab. Madiun Tahun 2018-2022..... | II-79 |
| Tabel 2.28 | Standar Pelayanan Minimum (SPM) bidang Pekerjaan Umum dan | II-95 |

| | | |
|------------|--|--------|
| | Penataan Ruang Kabupaten Madiun Tahun 2020-2022..... | |
| Tabel 2.29 | Capaian urusan urusan perumahan rakyat dan kawasan permukiman di Kabupaten Madiun pada tahun 2017-2022..... | II-96 |
| Tabel 2.30 | Standar Pelayanan Minimum (SPM) bidang Perumahan dan Kawasan Permukiman..... | II-97 |
| Tabel 2.31 | Capaian Kinerja Urusan Ketenteraman Dan Ketertiban Umum Serta Perlindungan Masyarakat Dan Penanggulangan Bencana Kabupaten Madiun..... | II-98 |
| Tabel 2.32 | Capaian Kinerja Urusan Tenaga Kerja Kabupaten Madiun..... | II-100 |
| Tabel 2.33 | Capaian Kinerja Urusan Pemberdayaan Perempuan dan Perlindungan Anak Kabupaten Madiun..... | II-101 |
| Tabel 2.34 | Capaian Kinerja Urusan Pangan Kabupaten Madiun Tahun 2018-2022..... | II-103 |
| Tabel 2.35 | Capaian Kinerja Urusan Pertanahan Kabupaten Madiun Tahun 2017-2022 | II-104 |
| Tabel 2.36 | Capaian Kinerja Urusan Lingkungan Hidup Kabupaten Madiun Tahun 2017-2022..... | II-105 |
| Tabel 2.37 | Capaian Kinerja Urusan Administrasi Kependudukan dan Pencatatan Sipil Kabupaten Madiun Tahun 2017-2022..... | II-107 |
| Tabel 2.38 | Capaian Kinerja Urusan Pemberdayaan Masyarakat dan Desa..... | II-107 |
| Tabel 2.39 | Capaian Kinerja Urusan Pengendalian Penduduk dan Keluarga Berencana Kabupaten Madiun..... | II-108 |
| Tabel 2.40 | Indikator Layanan Umum Kominfo Kabupaten Madiun Tahun 2018-2022..... | II-109 |
| Tabel 2.41 | Kinerja urusan Kebudayaan Kab. Madiun Tahun 2018-2022..... | II-110 |
| Tabel 2.42 | Layanan perpustakaan di Kab. Madiun Tahun 2018-2022..... | II-110 |
| Tabel 2.43 | Layanan Kearsipan Kab. Madiun Tahun 2018-2022..... | II-111 |
| Tabel 2.44 | Capaian Kinerja Urusan Koperasi dan UMKM Kabupaten Madiun..... | II-111 |
| Tabel 2.45 | Jumlah UMKM dan Tenaga Kerja Tahun 2018-2022..... | II-112 |
| Tabel 2.46 | Indikator Perencanaan Pembangunan Kabupaten Madiun Tahun 2018 - 2022..... | II-112 |
| Tabel 2.47 | Nilai LPPD Kabupaten Madiun Tahun 2017-2022..... | II-115 |
| Tabel 2.48 | Hasil Capaian Kinerja Pengelolaan Keuangan Daerah Kabupaten Madiun Tahun 2018-2022..... | II-116 |
| Tabel 2.49 | Capaian SAKIP Kabupaten Madiun Tahun 2017-2022..... | II-116 |
| Tabel 2.50 | Indikator Sekretariat Daerah Kabupaten Madiun Tahun 2018-2022..... | II-117 |
| Tabel 2.51 | Kepegawaian serta Pendidikan dan Pelatihan Kabupaten Madiun Tahun 2018-2022..... | II-119 |

| | | |
|------------|---|--------|
| Tabel 2.52 | Indikator Urusan Pemerintahan Bidang Bencana Kabupaten Madiun Tahun 2017-2022..... | II-120 |
| Tabel 2.53 | Data Pelaku Ekonomi Kreatif Kabupaten Madiun Tahun 2022..... | II-126 |
| Tabel 2.54 | Rasio Panjang Jalan Per Jumlah Kendaraan di Kabupaten Madiun Tahun 2017-2022..... | II-127 |
| Tabel 2.55 | Capaian Urusan Penanaman Modal Kabupaten Madiun..... | II-142 |
| Tabel 2.56 | Indikator Urusan Perdagangan Tahun 2017-2022..... | II-143 |
| Tabel 2.57 | Indikator Urusan Perindustrian Tahun 2018-2022..... | II-144 |
| Tabel 3.1 | Indikator Makro Ekonomi Tahun 2019- 2022 dan Perkiraan Tahun 2023..... | III-4 |
| Tabel 3.2 | Proyeksi Ekonomi Makro Kabupaten Madiun Tahun 2024 dan Tahun 2025..... | III-5 |
| Tabel 3.3 | Realisasi Tahun 2018-2021 dan Target Pendapatan Daerah Kabupaten Madiun 2023-2024..... | III-13 |
| Tabel 3.4 | Realisasi Tahun 2021-2022 dan Target Belanja Daerah Kabupaten Madiun Tahun 2023-2024..... | III-18 |
| Tabel 3.5 | Realisasi Tahun 2021-2022 dan Target Pembiayaan Daerah Kabupaten Madiun Tahun 2023-2024..... | III-22 |
| Tabel 4.1 | Kesesuaian Tujuan I RPD Kabupaten Madiun 2024-2026 dengan Misi RPJPD Kabupaten Madiun 2005-2025 | IV-3 |
| Tabel 4.2 | Kesesuaian antara Tujuan RPD Kabupaten Madiun 2024-2026 dengan Misi RPJPD Kabupaten Madiun 2005-2025..... | IV-4 |
| Tabel 4.3 | Kesesuaian antara Tujuan III RPD Kabupaten Madiun 2024-2026 dengan Misi RPJPD Kabupaten Madiun 2005-2025..... | IV-5 |
| Tabel 4.4 | Kesesuaian Tujuan IV RPD Kabupaten Madiun 2024-2026 dengan Misi RPJPD Kabupaten Madiun 2005-2025..... | IV-7 |
| Tabel 4.5 | Hubungan RKP, RKPD Provinsi Jawa Timur dengan dengan Prioritas Pembangunan Kabupaten Madiun Tahun 2024..... | IV-10 |
| Tabel 4.6 | Tema Pembangunan Nasional, Propinsi Jawa Timur Dan Kabupaten Madiun Tahun 2024..... | IV-11 |
| Tabel 4.7 | Keselarasn Arah Kebijakan, Prioritas Pembangunan Daerah, dan Sasaran Pembangunan Daerah Tahun 2024..... | IV-11 |
| Tabel 4.8 | Kesesuaian Prioritas Daerah, Program, Indikator Kinerja Program, Pagu Anggaran dan Perangkat Daerah Penanggung Jawab..... | IV-15 |
| Tabel 5.1 | Program dan Kegiatan Perangkat Daerah Kabupaten Madiun Tahun 2024..... | V-1 |
| Tabel 6.1 | Target Capaian Indikator Kinerja Utama (IKU) Pemerintah Kabupaten Madiun Tahun 2024. | VI-1 |
| Tabel 6.2 | Proyeksi Capaian Indikator Sasaran (Impact) Pemerintah | |

| | | |
|-----------|--|------|
| | Kabupaten Madiun Tahun 2024..... | VI-2 |
| Tabel 6.3 | Penetapan Indikator Kinerja Daerah Terhadap Capaian Kinerja Penyelenggaraan Urusan Pemerintahan Kabupaten Madiun..... | VI-3 |

DAFTAR GAMBAR

| | | |
|-------------|--|-------|
| Gambar 1.1 | Hubungan RKPD dengan Dokumen Perencanaan Lainnya..... | I-7 |
| Gambar 2.1 | Peta Administrasi Kabupaten Madiun..... | II-3 |
| Gambar 2.2 | Peta Kerawanan Gempa Bumi Kabupaten Madiun | II-20 |
| Gambar 2.3 | Peta Kerawanan Tanah Longsor Kabupaten Madiun | II-21 |
| Gambar 2.4 | Peta Kerawanan Kebakaran Kabupaten Madiun..... | II-22 |
| Gambar 2.5 | Peta Kerawanan Banjir Kabupaten Madiun..... | II-23 |
| Gambar 2.6 | Peta Kerawanan Puting Beliung Kabupaten Madiun..... | II-24 |
| Gambar 2.7 | Distribusi Luas Kelas Jasa Ekosistem Penyedia Pangan | II-27 |
| Gambar 2.8 | Peta Jasa Ekosistem Penyedia Bahan Pangan..... | II-28 |
| Gambar 2.9 | Distribusi Luas Jasa Ekosistem Penyedia Air Bersih..... | II-29 |
| Gambar 2.10 | Distribusi Luas Jasa Ekosistem Pengaturan Iklim..... | II-31 |
| Gambar 2.11 | Peta Jasa Ekosistem Pengaturan Iklim..... | II-31 |
| Gambar 2.12 | Jasa Ekosistem Pengaturan Tata Aliran Air dan Banjir..... | II-32 |
| Gambar 2.13 | Peta Jasa Ekosistem Tata Aliran Air dan Banjir..... | II-33 |
| Gambar 2.14 | Distribusi Luasan Jasa Ekosistem Pengaturan Pencegahan dan Perlindungan Bencana Alam..... | II-34 |
| Gambar 2.15 | Peta Jasa Ekosistem Pengaturan Pencegahan dan Perlindungan Bencana..... | II-35 |
| Gambar 2.16 | Distribusi Luas Jasa Ekosistem Pengaturan Pemeliharaan Kualitas Udara..... | II-35 |
| Gambar 2.17 | Peta Jasa Ekosistem Pengaturan Kualitas Udara..... | II-36 |
| Gambar 2.18 | Peta Daya Dukung Berbasis Jasa Ekosistem Pendukung Biodiversitas..... | II-38 |
| Gambar 2.19 | Kerangka Pemikiran Potensi Pengembangan Wilayah..... | II-43 |
| Gambar 2.20 | Wilayah Agropolitan di Kabupaten Madiun..... | II-45 |
| Gambar 2.21 | Rencana Sub Satuan Wilayah Pengembangan di Kabupaten Madiun..... | II-48 |
| Gambar 2.22 | Jalur Ring 1 Selingkar Wilis di Kabupaten Madiun..... | II-49 |
| Gambar 4.1 | Logical Framework Tujuan I RPD Kabupaten Madiun Tahun 2024- 2026..... | IV-3 |
| Gambar 4.2 | Logical Framework Tujuan II RPD Kabupaten Madiun, Tahun 2024- 2026..... | IV-6 |
| Gambar 4.3 | Logical Framework Tujuan II RPD Kabupaten Madiun, Tahun 2024- 2026..... | IV-5 |
| Gambar 4.4 | Logical Framework Tujuan IV RPD Kabupaten Madiun, Tahun 2024- 2026..... | IV-7 |

DAFTAR GRAFIK

| | | |
|-------------|--|-------|
| Grafik 2.1 | Persentase Sampah yang Tertangani di Kabupaten Madiun Tahun 2017-2022..... | II-40 |
| Grafik 2.2 | Perkembangan kejadian bencana di Kabupaten Madiun pada tahun 2018 hingga 2022..... | II-41 |
| Grafik 2.3 | Piramida Penduduk Kabupaten Madiun Tahun 2022..... | II-64 |
| Grafik 2.4 | Pertumbuhan Ekonomi Kabupaten Madiun Berbanding Jawa Timur dan Nasional Tahun 2018-2022..... | II-70 |
| Grafik 2.5 | Pertumbuhan dan Distribusi Per Sektor Tahun 2022..... | II-71 |
| Grafik 2.6 | Indeks Pembangunan Manusia (IPM) Kabupaten Madiun Berbanding Provinsi dan nasional..... | II-71 |
| Grafik 2.7 | Indeks Pembangunan Manusia Kabupaten/Kota di Jawa Timur Tahun 2022..... | II-72 |
| Grafik 2.8 | Perbandingan Harapan Lama Sekolah Kabupaten Madiun, Provinsi Jawa Timur dan Nasional Tahun 2018-2022..... | II-73 |
| Grafik 2.9 | Harapan Lama Sekolah Kabupaten / Kota Provinsi Jawa Timur Tahun 2022..... | II-73 |
| Grafik 2.10 | Perbandingan Rata-rata Lama Sekolah Kabupaten Madiun, Provinsi Jawa Timur dan Nasional Tahun 2018-2022..... | II-74 |
| Grafik 2.11 | Rata-rata Lama Sekolah Kabupaten / Kota Provinsi Jawa Timur Tahun 2022..... | II-75 |
| Grafik 2.12 | Perbandingan Usia Harapan Hidup Kabupaten Madiun, Provinsi Jawa Timur dan Nasional Tahun 2018-2022..... | II-75 |
| Grafik 2.13 | Angka Harapan Hidup Kabupaten / Kota Provinsi Jawa Timur Tahun 2022..... | II-76 |
| Grafik 2.14 | Perbandingan Pengeluaran perkapita Disesuaikan Kabupaten Madiun, Provinsi Jawa Timur dan Nasional Tahun 2018-2022..... | II-76 |
| Grafik 2.15 | Pengeluaran perkapita Disesuaikan Kabupaten / Kota Provinsi Jawa Timur Tahun 2022..... | II-77 |
| Grafik 2.16 | Persentase Kemiskinan Kabupaten Madiun Provinsi Jawa Timur dan Nasional Tahun 2017-2022..... | II-77 |
| Grafik 2.17 | Persentase Penduduk Miskin Kabupaten/Kota di Jawa Timur Tahun 2022..... | II-77 |
| Grafik 2.18 | Indeks Pembangunan Gender Kabupaten Madiun, Provinsi Jawa Timur, dan Nasional Tahun 2018-2022..... | II-80 |
| Grafik 2.19 | Angka Kematian bayi Kabupaten Madiun Tahun 2017-2022..... | II-80 |
| Grafik 2.20 | Angka Kematian Ibu di Kabupaten Madiun Tahun 2017-2022..... | II-81 |
| Grafik 2.21 | Angka Kematian Balita di Kabupaten Madiun Tahun 2017- | II-81 |

| | | |
|-------------|---|--------|
| | 2022..... | |
| Grafik 2.22 | Jumlah Penderita HIV dan AIDS di Kabupaten Madiun Tahun 2017-2022..... | II-82 |
| Grafik 2.23 | Kasus dan Jumlah Penderita TBC dan BTA Positif di Kabupaten Madiun Tahun 2018-2022..... | II-82 |
| Grafik 2.24 | Rasio Sarana dan Prasarana Kesehatan di Kabupaten Madiun Tahun 2018-2022..... | II-83 |
| Grafik 2.25 | Jumlah Posyandu dan Jumlah Posyandu Aktif di Kabupaten Madiun Tahun 2017-2022..... | II-85 |
| Grafik 2.26 | Cakupan Komplikasi Kebidanan yang ditangani di Kabupaten Madiun Tahun 2018-2022..... | II-86 |
| Grafik 2.27 | Cakupan Desa UCI di Kabupaten Madiun Tahun 2017-2022..... | II-87 |
| Grafik 2.28 | Cakupan Penemuan dan Penanganan Penyakit DBD di Kabupaten Madiun Tahun 2017-2022..... | II-87 |
| Grafik 2.29 | Prevalensi Balita Stunting dan Gizi Buruk di Kabupaten Madiun Tahun 2017-2022..... | II-87 |
| Grafik 2.30 | Indeks Kesehatan Kabupaten Madiun Tahun 2018-2022..... | II-88 |
| Grafik 2.31 | Angka Partisipasi Kasar Kabupaten Madiun Tahun 2018-2022..... | II-89 |
| Grafik 2.32 | Angka Melek Huruf di Kabupaten Madiun Tahun 2018-2022..... | II-90 |
| Grafik 2.33 | Angka Partisipasi Murni Kab. Madiun Tahun 2018-2022..... | II-90 |
| Grafik 2.34 | Angka Partisipasi Sekolah SD/MI dan SMP/MTs Kabupaten Madiun tahun 2018-2022..... | II-91 |
| Grafik 2.35 | Partisipasi Pendidikan PAUD..... | II-92 |
| Grafik 2.36 | Partisipasi Pendidikan Dasar..... | II-92 |
| Grafik 2.37 | Partisipasi Pendidikan Kesetaraan..... | II-93 |
| Grafik 2.38 | Indeks Pendidikan Kabupaten Madiun Tahun 2018-2022..... | II-93 |
| Grafik 2.39 | Panjang Jalan dalam Kondisi Baik di Kabupaten Madiun Tahun 2017-2022..... | II-94 |
| Grafik 2.40 | Panjang Irigasi dalam Kondisi Baik di Kabupaten Madiun Tahun 2017-2022..... | II-94 |
| Grafik 2.41 | Rumah Tangga Pengguna Air Bersih dan Persentase Penduduk berakses air minum Kabupaten Madiun Tahun 2017-2022..... | II-95 |
| Grafik 2.42 | Gambaran Kondisi Ketenteraman dan Ketertiban di Kabupaten Madiun Tahun 2018-2022..... | II-97 |
| Grafik 2.43 | Persentase Penyelesaian Pelanggaran K3 di Kabupaten Madiun Tahun 2018-2022..... | II-98 |
| Grafik 2.44 | Gambaran Penanganan PMKS di Kabupaten Madiun Tahun 2018-2022..... | II-99 |
| Grafik 2.45 | Indeks Reformasi Birokrasi Kabupaten Madiun Tahun 2018-2022 | II-114 |

| | | |
|-------------|---|--------|
| Grafik 2.46 | Persentase Fungsional Auditor Kabupaten Madiun Tahun 2018-2022..... | II-121 |
| Grafik 2.47 | Analisis Klassen Pertumbuhan dan Kontribusi Tahun 2022..... | II-122 |
| Grafik 2.48 | Pengeluaran Konsumsi Rumah Tangga Per Kapita Kabupaten Madiun Tahun 2017-2022..... | II-123 |
| Grafik 2.49 | Pengeluaran Konsumsi Rumah Tangga Non Pangan Per Kapita Kabupaten Madiun Tahun 2017-2022..... | II-124 |
| Grafik 2.50 | Nilai Tukar Petani Kabupaten Madiun Tahun 2017-2022..... | II-125 |
| Grafik 2.51 | Jumlah Orang/Barang yang Terangkut Angkutan Umum di Kabupaten Madiun Tahun 2017-2022..... | II-127 |
| Grafik 2.52 | Jumlah Orang/Barang Melalui Terminal di Kabupaten Madiun Tahun 2017-2022..... | II-128 |
| Grafik 2.53 | Ketaatan Terhadap RTRW di Kabupaten Madiun Tahun 2017-2022..... | II-129 |
| Grafik 2.54 | Luas Lahan Sawah di Kabupaten Madiun Tahun 2017-2022..... | II-129 |
| Grafik 2.55 | Luas Lahan Tegal di Kabupaten Madiun Tahun 2017-2022..... | II-130 |
| Grafik 2.56 | Luas Wilayah Kebanjiran di Kab. Madiun Tahun 2017-2022..... | II-131 |
| Grafik 2.57 | Kawasan Rawan Bencana Banjir di Kabupaten Madiun Tahun 2017-2022..... | II-132 |
| Grafik 2.58 | Luas Wilayah Kekeringan di Kabupaten Madiun Tahun 2017-2022 | II-132 |
| Grafik 2.59 | Luas Wilayah Perkotaan di Kabupaten Madiun Tahun 2017-2022 | II-133 |
| Grafik 2.60 | Persentase Penegakan Perda di Kabupaten Madiun Tahun 2018-2022..... | II-134 |
| Grafik 2.61 | Jumlah Demo di Kabupaten Madiun Tahun 2018-2022..... | II-135 |
| Grafik 2.62 | Angka Kriminalitas di Kabupaten Madiun Tahun 2018-2022..... | II-136 |
| Grafik 2.63 | Jumlah Perda yang Mendukung Iklim Usaha di Kabupaten Madiun Tahun 2017-2021..... | II-136 |
| Grafik 2.64 | Persentase Lulusan S1/S2/S3 di Kabupaten Madiun Tahun 2018-2022..... | II-139 |
| Grafik 2.65 | Persentase Rasio Ketergantungan di Kabupaten Madiun Tahun 2018-2022..... | II-140 |

BAB I

PENDAHULUAN

1.1 LATAR BELAKANG

Undang-Undang Nomor 25 Tahun 2004 tentang Sistem Perencanaan Pembangunan Nasional dan Undang-Undang Nomor 23 Tahun 2014 tentang Pemerintahan Daerah sebagaimana telah diubah beberapa kali terakhir dengan Undang-Undang Nomor 9 Tahun 2015 tentang Perubahan Kedua Atas Undang-Undang Nomor 23 Tahun 2014 tentang Pemerintahan Daerah mengamanatkan bahwa dalam rangka penyelenggaraan pemerintahan, pemerintah daerah berkewajiban menyusun perencanaan pembangunan daerah sebagai satu kesatuan sistem perencanaan pembangunan nasional. Sesuai dengan amanat tersebut, maka setiap pemerintah daerah diharuskan menyusun rencana pembangunan yang sistematis, terarah, terpadu dan berkelanjutan dengan mempertimbangkan keunggulan komparatif wilayah dan kemampuan sumberdaya keuangan daerah. Perencanaan pembangunan daerah tersebut salah satunya adalah Rencana Kerja Pemerintah Daerah (RKPD).

RKPD adalah dokumen perencanaan pembangunan tahunan yang disusun untuk menjamin keterkaitan dan konsistensi antara perencanaan, penganggaran, pelaksanaan dan pengawasan serta merupakan bagian yang tidak terpisahkan dalam tahapan penyusunan Rancangan Anggaran Pendapatan dan Belanja Daerah (RAPBD). Penyusunan Rancangan Akhir RKPD tahun 2024 merupakan salah satu tahapan dalam proses penyusunan Dokumen RKPD 2024. Rancangan Akhir RKPD Tahun 2024 paling sedikit memuat analisis gambaran umum kondisi daerah; analisis rancangan kerangka ekonomi daerah; analisis kapasitas riil keuangan daerah; penelaahan rancangan Renja Perangkat Daerah; perumusan permasalahan pembangunan daerah; penelaahan terhadap sasaran Rencana Pembangunan Daerah (RPD); penelaahan terhadap arah kebijakan RPD; penelaahan terhadap kebijakan pemerintah pada RKP dan program strategis nasional; penelaahan pokok-pokok pikiran DPRD; perumusan prioritas pembangunan Daerah; dan perumusan rencana kerja program dan pendanaan.

Tahun 2024 adalah tahun yang krusial dan penuh tantangan dikarenakan tahun 2024 menjadi tahun pertama pelaksanaan RPD (Rencana Pembangunan Daerah) Tahun 2024-2026. Selain harus fokus

terhadap pencapaian, target-target tujuan dan sasaran daerah yang belum tercapai pada pelaksanaan tahun sebelumnya, juga fokus pada penyelenggaraan Pemilihan Kepala Daerah Serentak pada tahun 2024.

Sebagai dokumen rencana tahunan daerah, RKPD Tahun 2024 mempunyai kedudukan yang strategis dalam penyelenggaraan pemerintahan daerah. Kedudukan dari RKPD ini, diantaranya adalah:

- a. Merupakan penjabaran tujuan, sasaran dan program daerah yang telah ditetapkan dalam RPD 2023-2026 ke dalam program dan kegiatan pembangunan tahunan daerah.
- b. Memuat acuan operasional tahunan bagi seluruh Organisasi Perangkat Daerah (OPD) dalam menyusun Rencana Kerja (Renja) program dan kegiatan pembangunan Perangkat Daerah.
- c. Menjadi acuan bagi Kepala Daerah dan DPRD dalam menentukan Kebijakan Umum APBD dan Prioritas Plafon Anggaran Sementara yang selanjutnya digunakan sebagai acuan dalam penyusunan APBD Tahun Anggaran 2024.
- d. Bahan evaluasi kinerja penyelenggaraan pemerintahan daerah. Dalam RKPD dapat diketahui sejauh mana capaian kinerja RPJMD sebagai wujud kinerja penyelenggaraan pemerintahan daerah pada tahun 2022.

1.2 DASAR HUKUM PENYUSUNAN

Landasan hukum yang digunakan dalam penyusunan RKPD Kabupaten Madiun Tahun 2024 adalah sebagai berikut :

1. Undang-Undang Nomor 25 Tahun 2004 tentang Sistem Perencanaan Pembangunan Nasional (Lembaran Negara Republik Indonesia Tahun 2004 Nomor 164, Tambahan Lembaran Negara Republik Indonesia Nomor 4421);
2. Undang-Undang Nomor 24 Tahun 2007 tentang Penanggulangan Bencana;
3. Undang-undang Nomor 17 Tahun 2007 Tentang Rencana Pembangunan Jangka Panjang (RPJP) Nasional Tahun 2005-2025; (Lembaran Negara Republik Indonesia Tahun 2007 Nomor 33, Tambahan Lembaran Negara Republik Indonesia Nomor 4700);
4. Undang-Undang Nomor 23 Tahun 2014 tentang Pemerintahan Daerah (Lembaran Negara Republik Indonesia Tahun 2014 Nomor 244, Tambahan Lembaran Negara Republik Indonesia Nomor 5587) sebagaimana telah diubah dengan Undang-Undang Nomor 9 Tahun 2015 tentang Perubahan Kedua Atas Undang-Undang Nomor 23 tahun 2014 tentang Pemerintah Daerah (Lembaran Negara Republik Indonesia

- Tahun 2015 Nomor 5679, Tambahan Lembaran Negara Republik Indonesia Nomor 5679);
5. Undang-Undang Nomor 1 Tahun 2023 tentang Hubungan Keuangan antara Pemerintah Pusat dan Pemerintah Daerah;
 6. Undang-Undang Nomor 6 Tahun 2023 tentang Penetapan Peraturan Pemerintah Pengganti Undang-Undang Nomor 2 Tahun 2022 tentang Cipta Kerja menjadi Undang Undang;
 7. Peraturan Pemerintah Nomor 8 Tahun 2006 tentang Pelaporan Keuangan dan Kinerja Instansi Pemerintah (Lembaran Negara Republik Indonesia Tahun 2006 Nomor 25, Tambahan Lembaran Negara Republik Indonesia Nomor 4614);
 8. Peraturan Pemerintah Nomor 39 Tahun 2006 tentang Tata Cara Pengendalian dan Evaluasi Pelaksanaan Rencana Pembangunan (Lembaran Negara Republik Indonesia Tahun 2006 Nomor 96, Tambahan Lembaran Negara Republik Indonesia Nomor 4663);
 9. Peraturan Pemerintah Nomor 6 Tahun 2008 tentang Pedoman Evaluasi Penyelenggaraan Pemerintahan Daerah (Lembaran Negara Republik Indonesia Tahun 2008 Nomor 19, Tambahan Lembaran Negara Republik Indonesia Nomor 4815);
 10. Peraturan Pemerintah Nomor 8 Tahun 2008 tentang Tahapan, Tata Cara Penyusunan, Pengendalian dan Evaluasi Pelaksanaan Rencana Pembangunan Daerah (Lembaran Negara Republik Indonesia Tahun 2008 Nomor 21, Tambahan Lembaran Negara Republik Indonesia Nomor 4817);
 11. Peraturan Pemerintah Republik Indonesia Nomor 18 Tahun 2016 Tentang Perangkat Daerah (Lembaran Negara Republik Indonesia Tahun 2016 Nomor 114, Tambahan Lembaran Negara Republik Indonesia Nomor 5887);
 12. Peraturan Pemerintah Republik Indonesia Nomor 12 Tahun 2017 Tentang Pembinaan dan Pengawasan Penyelenggaraan Pemerintah Daerah (Lembaran Negara Republik Indonesia Tahun 2017 Nomor 73, Tambahan Lembaran Negara Republik Indonesia Nomor 6041);
 13. Peraturan Pemerintah Republik Indonesia Nomor 13 Tahun 2017 Tentang Perubahan atas Peraturan Pemerintah Nomor 26 Tahun 2008 tentang Rencana Tata Ruang Wilayah Nasional;
 14. Peraturan Pemerintah Republik Indonesia Nomor 45 Tahun 2017 Tentang Partisipasi Masyarakat Dalam Penyelenggaraan Pemerintah Daerah (Lembaran Negara Republik Indonesia Tahun 2017 Nomor

- 225, Tambahan Lembaran Negara Republik Indonesia Nomor 66133);
15. Peraturan Pemerintah Republik Indonesia Nomor 2 Tahun 2018 Tentang Standart Pelayanan Minimal (Lembaran Negara Republik Indonesia Tahun 2018 Nomor 2, Tambahan Lembaran Negara Republik Indonesia Nomor 6178);
 16. Peraturan Pemerintah Republik Indonesia Nomor 12 Tahun 2019 Tentang Pengelolaan Keuangan Daerah (Lembaran Negara Republik Indonesia Tahun 2019 Nomor 42, Tambahan Lembaran Negara Republik Indonesia Nomor 6322);
 17. Peraturan Pemerintah Pengganti Undang-Undang Nomor 2 Tahun 2022 tentang Cipta Kerja (Lembaran Negara Republik Indonesia Tahun 2022 Nomor 238, Tambahan Lembaran Negara Republik Indonesia Nomor 6841);
 18. Peraturan Presiden Nomor 59 Tahun 2017 tentang Pelaksanaan Pencapaian Tujuan Pembangunan Berkelanjutan.
 19. Peraturan Presiden Nomor 80 Tahun 2019 tentang Percepatan Pembangunan Ekonomi di Kawasan Gresik – Bangkalan – Mojokerto – Surabaya – Sidoarjo – Lamongan - Kawasan Bromo – Tengger – Semeru Serta Kawasan Selingkar Wilis dan Lintas Selatan;
 20. Peraturan Presiden Nomor 18 Tahun 2020 tentang Rencana Pembangunan Jangka Menengah Nasional Tahun 2020-2024;
 21. Peraturan Presiden Nomor 109 Tahun 2020 tentang Perubahan ketiga atas Peraturan Presiden Nomor 3 Tahun 2016 tentang Percepatan Pelaksanaan Proyek Strategis Nasional;
 22. Instruksi Presiden Nomor 9 Tahun 2000 tentang Pengarusutamaan Gender Dalam Pembangunan Nasional;
 23. Peraturan Menteri Dalam Negeri Republik Indonesia Nomor 86 Tahun 2017 Tentang Tata Cara Perencanaan, Pengendalian Dan Evaluasi Pembangunan Daerah, Tata Cara Evaluasi Rancangan Peraturan Daerah Tentang Rencana Pembangunan Jangka Panjang Daerah Dan Rencana Pembangunan Jangka Menengah Daerah, serta Tata Cara Perubahan Rencana Pembangunan Jangka Panjang Daerah, Rencana Pembangunan Jangka Menengah Daerah, Dan Rencana Kerja Pemerintah Daerah (Berita Negara Republik Indonesia Tahun 2017 Nomor 1312);
 24. Peraturan Kementerian Dalam Negeri Nomor 90 Tahun 2019 tentang Klasifikasi, Kodefikasi, Dan Nomenklatur Perencanaan Pembangunan Dan Keuangan Daerah;
 25. Peraturan Menteri Dalam Negeri Nomor 77 Tahun 2020 tentang

- Pedoman Teknis Pengelolaan Keuangan Daerah;
26. Peraturan Kementerian Dalam Negeri Nomor 59 Tahun 2021 tentang Penerapan Standar Pelayanan Minimal;
 27. Peraturan Menteri Dalam Negeri Nomor XX Tahun 2023 tentang Pedoman Penyusunan Rencana Kerja Pemerintah Daerah Tahun 2024 (Berita Negara Republik Indonesia Tahun 2023 Nomor XXXX);
 28. Peraturan Menteri Pendidikan, Kebudayaan, Riset dan Teknologi Nomor 32 Tahun 2022 tentang Standart Teknis Pelayanan Minimal Pendidikan;
 29. Peraturan Menteri Kesehatan Nomor 4 Tahun 2019 tentang Standart Teknis Pemenuhan Mutu Pelayanan Dasar pada Standart Pelayanan Minimal Bidang Kesehatan;
 30. Keputusan Menteri Dalam Negeri Nomor 050- 5889 Tahun 2021 tentang Hasil Verifikasi, Validasi dan Inventarisasi Pemutakhiran Klasifikasi, Kodefikasi dan Nomenklatur Perencanaan Pembangunan dan Keuangan Daerah;
 31. Peraturan Daerah Provinsi Jawa Timur Nomor 7 Tahun 2019 tentang Rencana Pembangunan Jangka Menengah Daerah Provinsi Jawa Timur Tahun 2019 – 2024 sebagaimana telah diubah dengan Peraturan Daerah Provinsi Jawa Timur Nomor 4 Tahun 2021 tentang Perubahan atas Peraturan Daerah Provinsi Jawa Timur Nomor 7 Tahun 2019 tentang Rencana Pembangunan Jangka Menengah Daerah Provinsi Jawa Timur Tahun 2019 – 2024 (Lembaran Daerah Provinsi Jawa Timur Tahun 2019 Nomor 5 Seri D);
 32. Peraturan Daerah Provinsi Jawa Timur Nomor 9 Tahun 2019 tentang Pengarusutamaan Gender;
 33. Peraturan Gubernur Jawa Timur Nomor XX Tahun 2023 tentang Rencana Kerja Pemerintah Provinsi Jawa Timur Tahun 2024;
 34. Peraturan Daerah Kabupaten Madiun Nomor 3 Tahun 2007 tentang Pengelolaan Keuangan Daerah;
 35. Peraturan Daerah Kabupaten Madiun Nomor 15 tahun 2008 tentang Rencana Pembangunan Jangka Panjang Daerah Kabupaten Madiun Tahun 2005–2025;
 36. Peraturan Daerah Kabupaten Madiun Nomor 6 Tahun 2016 tentang Pembentukan Dan Susunan Perangkat Daerah Kabupaten Madiun sebagaimana telah diubah dengan Peraturan Daerah Kabupaten Madiun No 13 Tahun 2019;
 37. Peraturan Bupati Madiun Nomor 15 Tahun 2023 tentang Rencana

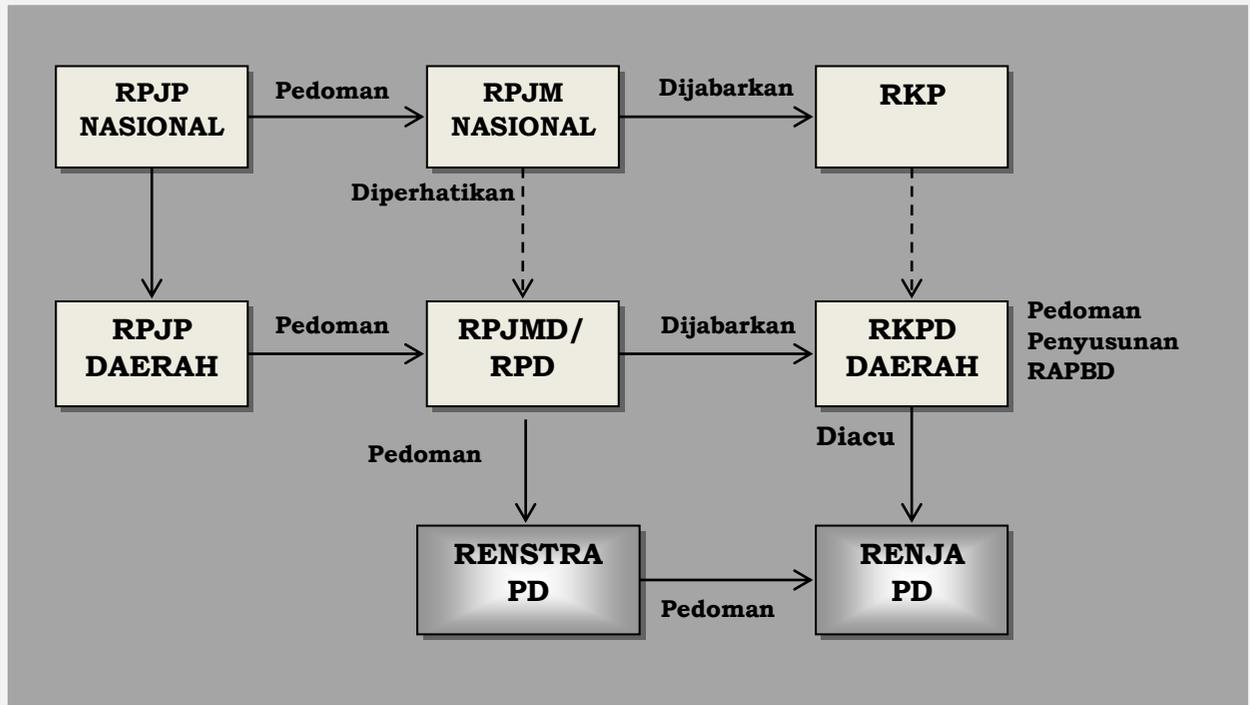
1.3 HUBUNGAN ANTAR DOKUMEN

Rencana Kerja Pemerintah Daerah (RKPD) Kabupaten Madiun Tahun 2024 berpedoman pada Rencana Pembangunan Rencana Pembangunan Daerah Kabupaten Madiun Tahun 2024-2026 .

RKPD merupakan penjabaran perencanaan untuk jangka waktu satu tahun, memuat tentang gambaran umum pembangunan daerah, permasalahan pembangunan, issue strategis, rancangan kerangka ekonomi daerah, prioritas pembangunan daerah, rencana kerja dan pendanaannya yang disinergikan dengan rancangan awal Rencana Kerja Pemerintah (RKP) dan rancangan awal RKPD Provinsi Jawa Timur untuk tahun yang sama. Dokumen RKPD merupakan acuan bagi daerah dalam menyusun Anggaran Pendapatan dan Belanja Daerah (APBD), dengan demikian Kepala Daerah dan DPRD dalam menentukan Kebijakan Umum APBD (KUA), serta penentuan Prioritas dan Pagu Anggaran Sementara (PPAS) harus berpedoman pada dokumen RKPD ini.

Dokumen RKPD ini merupakan acuan bagi seluruh perangkat Daerah (PD) dalam menyusun Rencana Kerja PD (Renja PD) tahun 2024. Materi penyusunan RKPD Tahun 2024 diambil dari Dokumen Rencana Pembangunan Daerah (RPD) Kabupaten Madiun Tahun 2024-2026. Demikian juga dengan Perangkat Daerah, dalam menyusun rancangan awal Renja PD materi diambil dari Renstra PD tahun 2024-2026. Proses penyusunan RKPD dilakukan secara simultan dan terkoodinasi maksudnya saling beriringan memberi masukan dengan proses penyusunan Renja PD. Penyusunan RKPD harus disusun saling bersinergis dan saling terintegrasi dengan dokumen perencanaan dan penganggaran dalam penetapan prioritas pembangunan daerah yang relevan dengan prioritas propinsi maupun nasional.

Gambar 1.1
Hubungan RKPD dengan Dokumen Perencanaan Lainnya



1.4 MAKSUD DAN TUJUAN

Maksud penyusunan RKPD Kabupaten Madiun adalah sebagai pedoman bagi Pemerintah Daerah dan Dewan Perwakilan Rakyat Daerah dalam menyusun Rancangan Anggaran Pendapatan dan Belanja Daerah (RAPBD) yang didahului dengan penyusunan Kebijakan Umum APBD (KUA), serta penentuan Prioritas dan Pagu Anggaran Sementara (PPAS) Tahun 2024 dan sebagai pedoman Penyusunan Rencana Kerja Perangkat Daerah (Renja PD) Tahun 2024.

Sedangkan tujuan penyusunan RKPD Kabupaten Madiun adalah sebagai berikut:

1. Mensinkronkan program prioritas Rencana Kerja Pemerintah (RKP) pusat tahun 2024 dengan kebutuhan masyarakat Kabupaten Madiun;
2. Mewujudkan pencapaian sasaran pembangunan di Kabupaten Madiun;
3. Mengoptimalkan pemanfaatan sumberdaya secara efisien, efektif, berkeadilan dan berkelanjutan;
4. Memberikan gambaran mengenai proyeksi rencana kerangka daerah sebagai referensi dalam penyusunan rencana pendapatan yang akan digunakan untuk membiayai pelaku pembangunan daerah ;
5. Menjamin kepastian dan sinergitas perencanaan program kegiatan pembangunan antar wilayah, antar sektor pembangunan dan antar tingkat Pemerintah.

1.5 SISTEMATIKA DOKUMEN RKPD

Rencana Kerja Pembangunan Daerah (RKPD) Kabupaten Madiun Tahun 2024, disusun dalam sistematika sebagai berikut :

BAB I. PENDAHULUAN

- 1.1. Latar Belakang
- 1.2. Dasar Hukum Penyusunan
- 1.3. Hubungan Antar Dokumen
- 1.4. Maksud dan Tujuan
- 1.5. Sistematika Dokumen RKPD

BAB II. GAMBARAN UMUM KONDISI DAERAH

- 2.1. Kondisi Umum Daerah
- 2.2. Fokus Kesejahteraan Sosial
- 2.3. Permasalahan Pembangunan Daerah

BAB III. KERANGKA EKONOMI DAERAH DAN KEUANGAN DAERAH

- 3.1. Arah Kebijakan Ekonomi Daerah
- 3.2. Arah Kebijakan Keuangan Daerah

BAB IV SASARAN DAN PRIORITAS PEMBANGUNAN DAERAH

- 4.1. Tujuan dan Sasaran Pembangunan
- 4.2. Prioritas dan Sasaran Pembangunan Tahun 2024

BAB V RENCANA KERJA DAN PENDANAAN DAERAH

BAB VI KINERJA PENYELENGGARAAN PEMERINTAH DAERAH

BAB VII PENUTUP

BAB II

GAMBARAN UMUM KONDISI DAERAH

2.1 KONDISI UMUM KONDISI DAERAH

2.1.1 ASPEK GEOGRAFI DAN DEMOGRAFI

2.1.1.1 LUAS DAN BATAS WILAYAH ADMINISTRASI

Sesuai dengan Keputusan Menteri Dalam Negeri Nomor 050-145 Tahun 2022 Tentang Pemberian Dan Pemutakiran Kode, Data Wilayah Administrasi Pemerintahan Dan Pulau Tahun 2021 bahwa luas Kabupaten Madiun 1.113,63 Km². Sebelum adanya pemutakhiran ini Kabupaten Madiun memiliki wilayah seluas 101.086 Ha atau 1.010,86 Km². Data luas kecamatan masih menggunakan data lama karena saat ini masih dilakukan pemuthakiran luas Kecamatan. Secara Astronomis terletak pada 111^o 25' 45"-111^o 51' Bujur Timur dan 7^o 12' -7^o 48' 30" Lintang Selatan dengan batas-batas secara administratif sebagai berikut:

1. Sebelah Utara : Kabupaten Bojonegoro
2. Sebelah Timur : Kabupaten Nganjuk
3. Sebelah Selatan : Kabupaten Ponorogo
4. Sebelah Barat : Kabupaten Magetan dan Ngawi

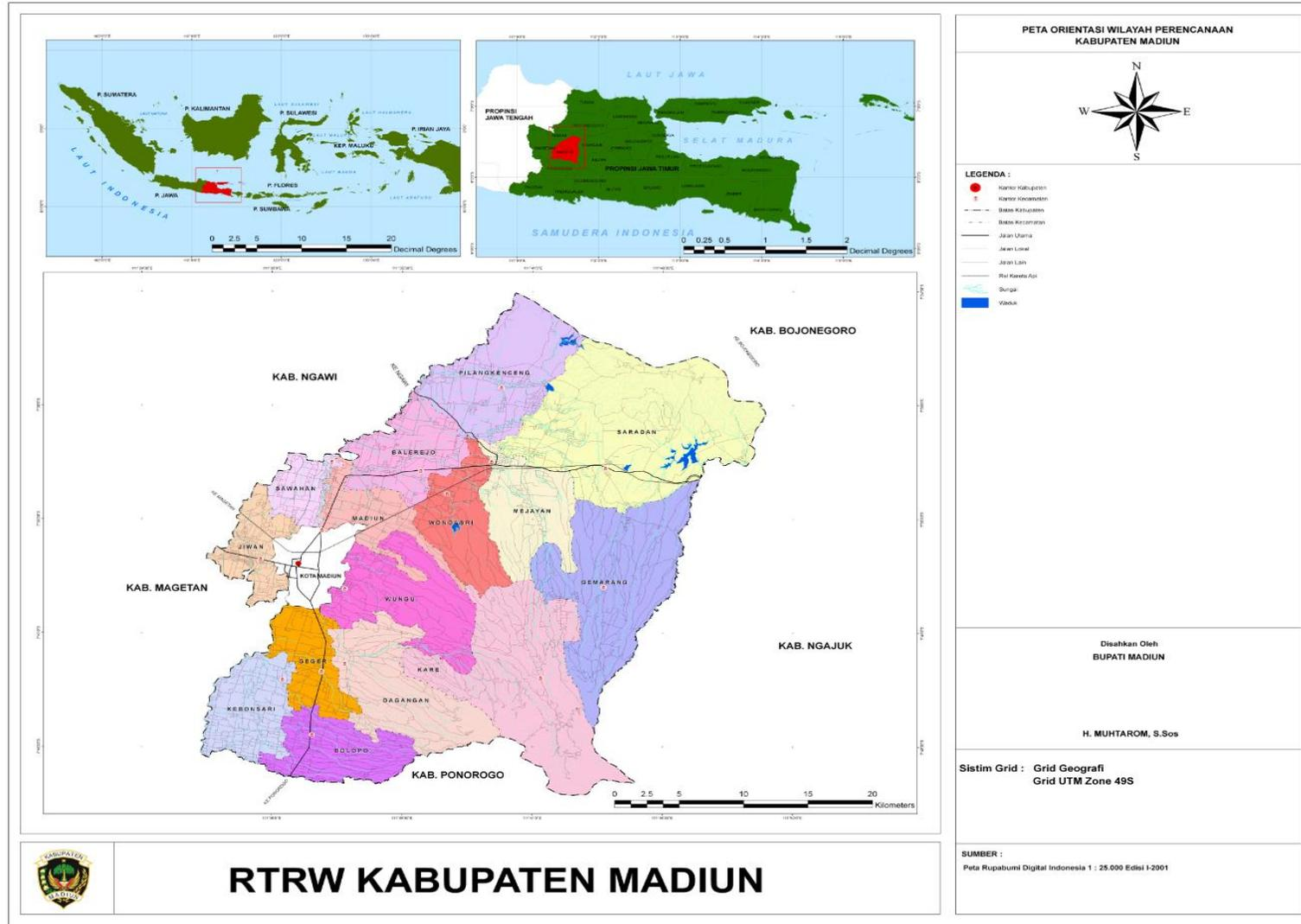
Jarak antara Kabupaten Madiun dengan Ibukota Provinsi Jawa Timur ±175 km ke arah timur, sedangkan jarak dengan Ibukota negara ±775 km dengan arah sebaliknya. Secara administratif Kabupaten Madiun terdiri dari 206 desa/ kelurahan (198 desa dan 8 kelurahan) yang tersebar di 15 kecamatan. Berikut rinciannya disajikan dalam bentuk tabel.

Tabel 2.1
Jumlah Desa/ Kelurahan dan Luas Wilayah Kecamatan

| No. | Kecamatan | Jumlah Desa | Jumlah Kelurahan | Luas Wilayah (Km ²) |
|---------------|---------------|-------------|------------------|---------------------------------|
| 1 | Kebonsari | 14 | - | 47,45 |
| 2 | Geger | 19 | - | 36,61 |
| 3 | Dolopo | 10 | 2 | 48,85 |
| 4 | Dagangan | 17 | - | 72,36 |
| 5 | Wungu | 12 | 2 | 45,54 |
| 6 | Kare | 8 | - | 190,85 |
| 7 | Gemarang | 7 | - | 101,97 |
| 8 | Saradan | 15 | - | 152,92 |
| 9 | Pilangkenceng | 18 | - | 81,34 |
| 10 | Mejayan | 11 | 3 | 55,22 |
| 11 | Wonoasri | 10 | - | 33,93 |
| 12 | Balerejo | 18 | - | 51,98 |
| 13 | Madiun | 12 | 1 | 35,93 |
| 14 | Sawahan | 13 | - | 22,15 |
| 15 | Jiwan | 14 | - | 33,76 |
| JUMLAH | | 198 | 8 | 1.010,86 |

Kecamatan paling luas yang ada di Kabupaten Madiun adalah Kecamatan Kare dengan luas 190,85 km², sedangkan yang terkecil adalah Kecamatan Sawahan dengan luas 22,15 km². Berikut juga disajikan gambar peta administrasi Kabupaten Madiun:

Gambar 2.1 Peta Administrasi Kabupaten Madiun



Sumber : RTRW Kabupaten Madiun Tahun 2009-2029

2.1.1.2 TOPOGRAFI

2.1.1.2.1. Kemiringan Lahan

Sebagaimana halnya topografi, kelerengan di Kabupaten Madiun juga beragam, mulai dari kelerengan 0-8% sampai lebih dari 45%. Kecamatan yang ada di Kabupaten Madiun pada umumnya berada pada kelerengan 0-8% dan tersebar di seluruh kecamatan kecuali Kecamatan Kare. Kecamatan yang berada pada ketinggian 1000 sampai lebih dari 2000 meter di atas permukaan laut umumnya mempunyai kelerengan wilayah di atas 25%. Kecamatan yang dimaksud adalah Kecamatan Dolopo, Dagangan, Kare, Wungu, Gemarang, Mejayan dan Wonoasri, dimana beberapa kecamatan tersebut umumnya berada di bagian selatan berdekatan dengan Pegunungan Wilis.

Tabel 2.2
Jenis dan Luas Kemiringan Lahan Kabupaten Madiun

| No | Kecamatan | Jenis dan Luas Kemiringan Lahan (Ha) | | | | | Jumlah |
|--------|---------------|--------------------------------------|-----------|-----------|-----------|-----------|------------|
| | | 0-8% | 8-15% | 15-25% | 25-45% | >45% | |
| 1. | Kebonsari | 4.745,00 | 0,00 | 0,00 | 0,00 | 0,00 | 4.745,00 |
| 2. | Geger | 3.403,50 | 255,45 | 2,04 | 0,00 | 0,00 | 3.661,00 |
| 3. | Dolopo | 1.890,02 | 1.562,29 | 1.406,07 | 21,04 | 21,04 | 4.885,00 |
| 4. | Dagangan | 1.021,50 | 1.948,52 | 1.112,50 | 2.499,55 | 2.499,55 | 7.236,00 |
| 5. | Wungu | 1.075,50 | 1.589,73 | 1.853,53 | 19,48 | 19,48 | 4.554,00 |
| 6. | Kare | 0,00 | 231,47 | 5.425,47 | 10.685,75 | 10.685,75 | 19.085,00 |
| 7. | Gemarang | 1.538,62 | 1.797,02 | 3.685,77 | 1.523,53 | 1.523,53 | 10.197,00 |
| 8. | Saradan | 14.881,34 | 410,66 | 0,00 | 0,00 | 0,00 | 15.292,00 |
| 9. | Pilangkenceng | 8.134,00 | 0,00 | 0,00 | 0,00 | 0,00 | 8.134,00 |
| 10. | Mejayan | 1.602,27 | 2.128,89 | 1.448,12 | 0,00 | 0,00 | 5.522,00 |
| 11. | Wonoasri | 1.406,66 | 513,63 | 1.147,45 | 0,00 | 0,00 | 3.393,00 |
| 12. | Balerejo | 5.198,00 | 0,00 | 0,00 | 0,00 | 0,00 | 5.198,00 |
| 13. | Madiun | 3.055,90 | 95,02 | 411,48 | 0,00 | 0,00 | 3.59,00 |
| 14. | Sawah | 2.215,00 | 0,00 | 0,00 | 0,00 | 0,00 | 2.215,00 |
| 15. | Jiwan | 3.376,00 | 0,00 | 0,00 | 0,00 | 0,00 | 3.376,00 |
| JUMLAH | | 53.543,31 | 10.532,67 | 16.492,43 | 5.768,23 | 14.749,36 | 101.086,00 |

Sumber : RTRW Kabupaten Madiun Tahun 2009-2029

2.1.1.2.2. Ketinggian Lahan

Topografi di Kabupaten Madiun membujur dari utara ke selatan. Posisi terendah berada di lembah-lembah Bengawan Madiun yang berdekatan dengan pusat Kota Madiun dengan ketinggian antara 21-100 mdpl. Kemudian berturut-turut ke arah selatan yang semakin bertambah tinggi hingga ketinggian hampir 2.000 mdpl. Kecamatan dengan ketinggian antara 1000-2000 mdpl diantaranya adalah Kecamatan Kare, Gemarang dan Dagangan sedangkan kecamatan dengan ketinggian >2000 mdpl adalah Kecamatan Kare.

Tabel 2.3
Jenis dan Luas Topografi Kabupaten Madiun

| No | Kecamatan | Jenis dan Luas Topografi (Ha) | | | | | | Jumlah |
|--------|---------------|-------------------------------|-----------|-----------|-----------|-----------|-------|------------|
| | | 0-50 | 50-100 | 100-500 | 500-1000 | 1000-2000 | >2000 | |
| | | m dpl | m dpl | m dpl | m dpl | m dpl | m dpl | |
| 1. | Kebonsari | 0,00 | 3.940,16 | 804,84 | 0,00 | 0,00 | 0,00 | 4.745,00 |
| 2. | Geger | 0,00 | 2.427,94 | 1.233,06 | 0,00 | 0,00 | 0,00 | 3.661,00 |
| 3. | Dolopo | 0,00 | 0,41 | 4.881,93 | 2,66 | 0,00 | 0,00 | 4.885,00 |
| 4. | Dagangan | 0,00 | 485,14 | 5.134,75 | 1.378,99 | 237,12 | 0,00 | 7.236,00 |
| 5. | Wungu | 0,00 | 1.809,78 | 2.744,22 | 0,00 | 0,00 | 0,00 | 4.554,00 |
| 6. | Kare | 0,00 | 0,00 | 8.885,10 | 6.125,13 | 4.002,56 | 72,21 | 19.085,00 |
| 7. | Gemarang | 0,00 | 0,00 | 0,18 | 8.790,93 | 1.391,16 | 14,73 | 10.197,00 |
| 8. | Saradan | 0,00 | 2.540,13 | 12.579,44 | 172,42 | 0,00 | 0,00 | 15.292,00 |
| 9. | Pilangkenceng | 0,00 | 6.034,58 | 2.099,42 | 0,00 | 0,00 | 0,00 | 8.134,00 |
| 10. | Mejayan | 0,00 | 2.290,89 | 3.231,11 | 0,00 | 0,00 | 0,00 | 5.522,00 |
| 11. | Wonoasri | 0,00 | 2.059,79 | 1.333,21 | 0,00 | 0,00 | 0,00 | 3.393,00 |
| 12. | Balerejo | 0,00 | 5.198,00 | 0,00 | 0,00 | 0,00 | 0,00 | 5.198,00 |
| 13. | Madiun | 1,89 | 3.263,73 | 327,38 | 0,00 | 0,00 | 0,00 | 3.593,00 |
| 14. | Sawahan | 12,07 | 2.202,93 | 0,00 | 0,00 | 0,00 | 0,00 | 2.215,00 |
| 15. | Jiwan | 0,00 | 3.376,00 | 0,00 | 0,00 | 0,00 | 0,00 | 3.376,00 |
| JUMLAH | | 13,96 | 35.629,49 | 43.254,63 | 16.470,13 | 5.630,84 | 86,95 | 101.086,00 |

Sumber : RTRW Kabupaten Madiun Tahun 2009-2029

2.1.1.3 GEOLOGI

Jenis tanah di Kabupaten Madiun juga cukup beragam. Jenis tanah ini sangat mempengaruhi jenis tanaman yang dapat tumbuh dan dikembangkan di Kabupaten Madiun. Selain itu, berdasarkan jenis tanah dapat diketahui kesesuaian pemanfaatan lahan yang ada di daerah.

Berdasarkan data yang diperoleh, jenis tanah di Kabupaten Madiun didominasi oleh jenis tanah alluvial dengan persentase sebesar 36% dari seluruh luas wilayah Kabupaten Madiun dengan penyebaran seluruh kecamatan kecuali Kecamatan Kare dan Gemarang. Kemudian jenis tanah mediteran dengan persentase sebesar 26% dengan penyebaran seluruh kecamatan kecuali Kecamatan Pilangkenceng, Jiwan dan Sawahan. Jenis tanah grumosol dengan persentase sebesar 21% dengan penyebaran hanya beberapa kecamatan diantaranya Kecamatan Saradan, Pilangkenceng, Mejayan, Wonoasri, Madiun dan Sawahan. Jenis tanah latosol dengan persentase sebesar 13% penyebarannya meliputi Kecamatan Dolopo, Wungu, Kare, Gemarang, Mejayan, Wonoasri dan Madiun. Untuk jenis tanah dengan luasan terkecil yaitu jenis tanah litosol dengan persentase sebesar 4% penyebarannya meliputi Kecamatan Dagangan, Kare dan Saradan. Jenis tanah di Kabupaten Madiun dapat dilihat pada tabel berikut:

Tabel 2.4
Jenis dan Luas Tanah di Kabupaten Madiun

| No | Kecamatan | Jenis dan Luas Tanah (Ha) | | | | | Jumlah |
|--------|---------------|---------------------------|-----------|-----------|----------|-----------|------------|
| | | Mediteran | Latosol | Alluvial | Litosol | Grumosol | |
| 1. | Kebonsari | 129,27 | 0,00 | 4.615,73 | 0,00 | 0,00 | 4.475,00 |
| 2. | Geger | 1.951,00 | 9,01 | 1.701,00 | 0,00 | 0,00 | 3.661,00 |
| 3. | Dolopo | 1.285,74 | 758,03 | 2.841,24 | 0,00 | 0,00 | 4.885,00 |
| 4. | Dagangan | 6.116,44 | 0,00 | 1.020,77 | 98,79 | 0,00 | 7.236,00 |
| 5. | Wungu | 2.934,65 | 1.314,79 | 304,55 | 0,00 | 0,00 | 4.554,00 |
| 6. | Kare | 5.133,95 | 9.511,10 | 0,00 | 4.439,95 | 0,00 | 19.085,00 |
| 7. | Gemarang | 6.437,24 | 3.759,76 | 0,00 | 0,00 | 0,00 | 10.197,00 |
| 8. | Saradan | 3.082,14 | 0,00 | 12.044,43 | 165,43 | 10.747,49 | 15.292,00 |
| 9. | Pilangkenceng | 0,00 | 0,00 | 8.134,00 | 0,00 | 1.694,23 | 8.134,00 |
| 10. | Mejayan | 3.438,37 | 638,65 | 1.444,99 | 0,00 | 860,73 | 5.522,00 |
| 11. | Wonoasri | 2.050,28 | 0,93 | 1.341,78 | 0,00 | 48,32 | 3.393,00 |
| 12. | Balerejo | 0,00 | 0,00 | 5.198,00 | 0,00 | 0,00 | 5.198,00 |
| 13. | Madiun | 399,02 | 203,93 | 2.990,05 | 0,00 | 38,96 | 3.593,00 |
| 14. | Sawahan | 0,00 | 0,00 | 2.215,00 | 0,00 | 13.655,28 | 2.215,00 |
| 15. | Jiwan | 0,00 | 0,00 | 3.376,00 | 0,00 | 0,00 | 3.376,00 |
| JUMLAH | | 32.958,09 | 16.196,20 | 47.227,54 | 4.704,17 | 27.045,01 | 101.086,00 |

Sumber : RTRW Kabupaten Madiun Tahun 2009-2029

2.1.1.4 HIDROLOGI

Kabupaten Madiun memiliki 41 (empat puluh satu) sungai yang memuat debit aliran dan manfaat irigasi dari masing-masing sungai tersebut. Pola aliran sungai yang ada di Kabupaten Madiun tersebut pada umumnya memiliki pola radial, dengan sebagian besar merupakan sungai musiman yaitu sungai yang meresapkan air hujan ke dalam tanah, atau disebut juga sungai *influen*. Sedangkan sungai pola radial merupakan ciri khas sungai yang mengalir di daerah gunung berapi.

Tabel 2.5
Data Sungai di Kabupaten Madiun

| No | Nama sungai | Panjang Sungai | Manfaat Irigasi |
|-----|----------------|----------------|-----------------|
| | | (km) | (ha) |
| 1. | Kali Madiun | 27,90 | 3.278,00 |
| 2. | Kali Asin | 8,00 | 2.803,00 |
| 3. | Kali Jerohan | 50,60 | - |
| 4. | Kali Berangkal | 14,50 | 227,00 |
| 5. | Kali Catur | 32,00 | 2.854,00 |
| 6. | Kali Gunting | 32,25 | 252,00 |
| 7. | Kali Glonggong | 4,70 | 232,00 |
| 8. | Sungai Kelepek | 12,50 | 433,00 |
| 9. | Kali Sareng | 20,25 | 1.366,00 |
| 10. | Kali Batil | 17,25 | 1.108,00 |
| 11. | Sungai Gondang | 9,10 | 372,00 |
| 12. | Sungai Semawur | 4,55 | 404,00 |
| 13. | Kali Sono | 10,00 | 314,00 |
| 14. | Kali Piring | 10,00 | 280,00 |
| 15. | Kali Bribis | 10,00 | 197,00 |
| 16. | Kali Blodro | 10,00 | 422,00 |
| 17. | Kali Kentar | 10,40 | 106,00 |
| 18. | Kali Kembang | 30,40 | 2.167,00 |
| 19. | Kali Abu | 14,40 | 374,00 |
| 20. | Kali Gondang | 15,00 | 14,00 |
| 21. | Kali Mundu | 30,40 | 479,00 |
| 22. | Kali Sukoliman | 5,00 | 30,00 |
| 23. | Kali Uluh | 21,20 | 86,00 |
| 24. | Kali Sarangan | 20,00 | 630,00 |

| No | Nama sungai | Panjang Sungai | Manfaat Irigasi |
|----|-------------------|----------------|--------------------------------|
| | | (km) | (ha) |
| 25 | Kali Jumok | 15,00 | 320,00 |
| 26 | Kali Padas | 13,00 | 86,00 |
| 27 | Kali Lengkowo | 7,00 | 242,00 |
| 28 | Kedung Brubus | 9,00 | - |
| 29 | Ngasinan | 12,50 | - |
| 30 | Notopuro | 33,75 | 3.089,00 |
| 31 | Gede | 21,25 | 483,00 |
| 32 | Tangkil | 5,00 | - |
| 33 | Gruwok | 13,75 | 2.238 |
| 34 | Nampu | 7,50 | 47,00 |
| 35 | Sukorejo | 5,00 | - |
| 36 | Kali Palem | 5,00 | Suplisi Waduk Notopuro |
| 37 | Sumber Agung | 6,75 | - |
| 38 | Kali Gendo | 1,75 | Saluran Suplisi Waduk Notopuro |
| 39 | Kali Ulomati | 1,25 | Suplisi Waduk Saradan |
| 40 | Kali Lemah bang | 1,00 | Suplisi Waduk Saradan |
| 41 | Saradan/Blangambi | 6,25 | - |

Sumber : RTRW Kabupaten Madiun Tahun 2009-2029

Beberapa sungai yang ada di wilayah Kabupaten Madiun ada yang menyuplai kebutuhan air di 4 (empat) waduk Kabupaten Madiun, sebagaimana tersaji dalam tabel berikut:

Tabel 2.6
Waduk/ Embung di Kabupaten Madiun

| No. | Nama Waduk | Lokasi Desa | Kecamatan |
|-----|--------------|-------------|----------------|
| 1. | Dawuhan | Sidomulyo | Wonoasri |
| 2. | Notopuro | Duren | Pilangkengceng |
| 3. | Saradan | Sugiharwas | Saradan |
| 4. | Kedungbrubus | Bulu | Pilangkengceng |
| 5. | Kresek | Kresek | Wungu |

Sumber : Bappeda Kabupaten Madiun, Tahun 2017 (RTRW 2009-2029)

2.1.1.5 KLIMATOLOGI

Kondisi iklim ditandai dengan keadaan dimana suatu wilayah mempunyai keadaan bulan basah dan bulan kering. Keadaan iklim di Kabupaten Madiun ditandai dengan keadaan curah hujan dengan intensitas hujan sedang. Dengan tipe iklim yang ada di Kabupaten Madiun, maka berdasarkan Schmidt dan Ferguson, wilayah ini termasuk iklim dengan Tipe C yaitu iklim sedang yang merupakan daerah tidak kering dan tidak basah. Kabupaten Madiun dipengaruhi oleh iklim laut dan iklim pegunungan dengan temperatur berkisar antara 20°-35° C.

Intensitas hujan merupakan nilai perbandingan antara curah hujan dengan hari hujan baik dalam bulanan maupun tahunan. Berdasarkan jumlah hari hujan di masing-masing kecamatan, rata-rata hari hujan dengan intensitas tinggi terjadi pada bulan Desember hingga Maret dan hari hujan dengan intensitas rendah terjadi pada bulan Juli hingga Oktober. Berikut disajikan dalam tabel terkait kondisi klimatologi di Kabupaten Madiun:

Tabel 2.7
Rata-rata Jumlah Curah Hujan dan Jumlah Hari Hujan

| No | Bulan | 2018 | | 2019 | | 2020 | | 2021 | | 2022 | |
|------------------|-----------|-----------------------------------|-----------------------------------|-----------------------------------|-----------------------------------|-----------------------------------|-----------------------------------|-----------------------------------|-----------------------------------|-----------------------------------|-----------------------------------|
| | | Rata-rata jumlah curah hujan (mm) | Rata-rata hari curah hujan (hari) | Rata-rata jumlah curah hujan (mm) | Rata-rata hari curah hujan (hari) | Rata-rata jumlah curah hujan (mm) | Rata-rata hari curah hujan (hari) | Rata-rata jumlah curah hujan (mm) | Rata-rata hari curah hujan (hari) | Rata-rata jumlah curah hujan (mm) | Rata-rata hari curah hujan (hari) |
| 1 | Januari | 303,31 | 14 | 227,20 | 13 | 279,63 | 13 | 320,63 | 16 | 335,37 | 16 |
| 2 | Februari | 347,40 | 14 | 306,46 | 14 | 429,26 | 17 | 289,03 | 16 | 233,66 | 14 |
| 3 | Maret | 250,40 | 11 | 433,71 | 14 | 258,20 | 15 | 398,29 | 15 | 409,84 | 18 |
| 4 | April | 133,46 | 7 | 217,54 | 9 | 241,09 | 10 | 207,49 | 8 | 154,61 | 9 |
| 5 | Mei | 10,51 | 1 | 32,74 | 2 | 250,34 | 8 | 41,83 | 3 | 125,89 | 9 |
| 6 | Juni | 8,43 | 1 | 0,46 | 0 | 15,89 | 1 | 157,69 | 8 | 9,66 | 1 |
| 7 | Juli | 0,00 | 0 | 1,63 | 0 | 2,49 | 0 | 5,41 | 0 | 1,66 | 0 |
| 8 | Agustus | 0,00 | 0 | 0,00 | 0 | 18,37 | 1 | 2,40 | 0 | 2,80 | 0 |
| 9 | September | 3,17 | 0 | 0,31 | 0 | 3,97 | 0 | 64,41 | 3 | 55,40 | 4 |
| 10 | Oktober | 1,60 | 0 | 0,00 | 0 | 77,91 | 4 | 49,36 | 3 | 105,06 | 8 |
| 11 | November | 227,74 | 10 | 34,29 | 3 | 287,17 | 9 | 388,39 | 17 | 333,57 | 8 |
| 12 | Desember | 173,29 | 10 | 308,06 | 12 | 414,40 | 17 | 334,23 | 15 | 344,77 | 8 |
| Rata-rata | | 121,61 | 6 | 130,20 | 6 | 189,89 | 8 | 188,26 | 9 | 176,02 | 8 |

Sumber: Dinas PUPR Kabupaten Madiun, Tahun 2023

2.1.1.6 PENGGUNAAN LAHAN

2.1.1.6.1. Kawasan Budidaya

2.1.1.6.1.1 Kawasan Peruntukan Hutan Produksi

Kawasan hutan produksi adalah kawasan hutan yang dibudidayakan dengan tujuan diambil hasil hutannya, baik hasil hutan kayu maupun non kayu. Kawasan hutan produksi merupakan kawasan hutan yang diperuntukkan guna produksi hasil hutan untuk memenuhi kebutuhan masyarakat pada umumnya dan khususnya pembangunan, mendukung pengembangan industri dan ekspor. Meskipun kawasan hutan produksi merupakan kawasan budidaya tetapi juga memiliki fungsi perlindungan sebagai daerah resapan air. Kawasan ini tidak boleh di alih fungsikan untuk kegiatan lain, dan harus dikendalikan secara ketat. Luas kawasan hutan produksi di Kabupaten Madiun ±40.631 ha (±40% dari luas wilayah Kabupaten Madiun) yang tersebar di Kecamatan Dolopo, Dagangan, Wungu, Kare, Gemarang, Saradan, Pilangkenceng, Mejayan, Wonoasri dan Madiun.

2.1.1.6.1.2. Kawasan Hutan Rakyat

Hutan rakyat adalah hutan yang tumbuh di atas tanah yang dibebani hak milik maupun hak lainnya dengan ketentuan luas minimum 0,25 ha,

penutupan tajuk tanaman kayu-kayuan dan tanaman lainnya lebih dari 50%. Kawasan peruntukan hutan rakyat di Kabupaten Madiun mencapai luas ±5.821 ha (±5% dari luas wilayah Kabupaten Madiun) yang tersebar di kecamatan Dolopo, Dagangan, Wungu, Kare, Gemarang, Saradan, Pilangkenceng, Mejayan dan Wonoasri.

2.1.1.6.1.3. Kawasan Peruntukan Pertanian

Lahan pertanian di Kabupaten Madiun meliputi persawahan sepanjang tahun yang dapat ditanami padi karena adanya cukup air, baik dari irigasi teknis maupun irigasi sederhana. Sedangkan pertanian lahan kering biasanya beragam, saat musim hujan ditanami padi dan saat kemarau ditanami jagung, tembakau atau palawija, seperti: kacang hijau, kedelai, kacang tanah, dan ubi kayu. Alokasi pemanfaatan kawasan budidaya pertanian dibedakan menjadi beberapa bagian, diantaranya:

a. Pertanian Sawah

Penggunaan sawah di Kabupaten Madiun meliputi sawah irigasi teknis, sawah setengah teknis, sawah irigasi sederhana, irigasi desa/ Non PU dan sawah tadah hujan. Perkembangan wilayah di Kabupaten Madiun menuntut adanya penyediaan lahan untuk pengembangan kegiatan budidaya, permukiman, perdagangan dan jasa, industri maupun fasilitas umum. Dengan akan ditetapkannya Perkotaan Mejayan sebagai Ibukota Kabupaten Madiun, maka secara tidak langsung pada kawasan tersebut akan berkembang kegiatan terbangun. Konsekuensinya adalah akan terjadi perubahan penggunaan lahan non budidaya ke budidaya. Kenyataannya, Perkotaan Mejayan berada pada kawasan yang sebagian besar wilayahnya diperuntukkan areal persawahan. Kondisi ini tidak bisa dihindari, sehingga perubahan penggunaan lahan dari sawah menjadi lahan terbangun di Perkotaan Mejayan dapat diganti pada wilayah lain dengan melakukan peningkatan dari sawah tadah hutan, sawah irigasi sederhana menjadi sawah irigasi teknis. Luasan kawasan pertanian sawah yang direncanakan ±31.594 ha (±31 % dari luas wilayah Kabupaten Madiun).

Dari rencana luas lahan pertanian sawah tersebut, yang ditetapkan sebagai kawasan Lahan Pertanian Pangan Berkelanjutan seluas ±21.587,4 ha yang tersebar di 15 kecamatan. Adapun penyebaran lahan sawah beririgasi di Kabupaten Madiun meliputi Kecamatan Kebonsari, Geger, Dolopo, Dagangan, Wungu, Kare, Gemarang, Saradan, Pilangkenceng, Mejayan, Wonoasri, Balerejo,

Madiun, Sawahan dan Jiwan. Sedangkan penyebaran lahan sawah tadah hujan meliputi Kecamatan Dolopo, Dagangan, Wungu, Kare, Gemarang, Saradan, Pilangkenceng, Mejayan, Wonoasri, Balerejo, dan Madiun.

b. Tegal/ Kebun/ Ladang

Kawasan pertanian lahan kering adalah kawasan yang biasanya pada saat musim hujan ditanami padi dan saat kemarau ditanami jagung, tembakau atau palawija, seperti: kacang hijau, kedelai, kacang tanah, dan ubi kayu. Kawasan pertanian lahan kering yang dimaksud adalah tegal/ kebun/ ladang. Tegal/ kebun/ ladang yang direncanakan di Kabupaten Madiun seluas ± 2.643 ha (± 2 % dari luas wilayah Kabupaten Madiun). Luas tegal/ kebun/ ladang mengalami penurunan karena dimanfaatkan untuk lahan terbangun. Adapun penyebarannya berada di seluruh kecamatan. Untuk peningkatan nilai manfaat dilakukan melalui penerapan sistem pergiliran, tumpang sari dan sebagainya.

c. Hortikultura

Kawasan hortikultura merupakan kawasan komoditi buah-buahan dan sayuran. Kawasan hortikultura tersebar di seluruh kecamatan seluas ± 2.321 ha ($\pm 2\%$ dari luas wilayah Kabupaten Madiun).

2.1.1.6.1.4. Kawasan Peruntukan Perkebunan

Kawasan perkebunan di Kabupaten Madiun dikembangkan berdasarkan fungsi kawasan dan potensi yang ada pada daerah masing-masing serta prospek ekonomi yang dimiliki. Berdasarkan komoditasnya, pengembangan perkebunan dapat dibagi dalam 2 (dua) kelompok yaitu perkebunan tanaman tahunan seperti kopi, coklat dan karet, dan perkebunan tanaman semusim antara lain tembakau, tebu, panili dan sebagainya. Kawasan perkebunan di Kabupaten Madiun dikelola oleh perusahaan seperti perkebunan kopi Kandangan yang terletak di Kecamatan Kare dengan luas mencapai ± 862 ha dan di Kecamatan Wungu seluas ± 1 ha. Kawasan ini sekaligus berfungsi sebagai fungsi hutan lindung. Luas keseluruhan kawasan peruntukkan perkebunan ± 18.912 ha, meliputi kecamatan Gemarang, Kare, Dagangan, Dolopo, dan Saradan.

2.1.1.6.1.5. Kawasan Peruntukan Perikanan

Perikanan di Kabupaten Madiun adalah perikanan darat yang dikembangkan di kolam/ sungai, waduk. Adapun arahan pengelolaan kawasan perikanan adalah mengembangkan perikanan unggulan pada setiap lokasi yang memiliki potensi pengairan untuk perikanan khususnya

kolam/ sungai dan waduk. Pengembangan budidaya perikanan kolam diarahkan di Kecamatan Dolopo, Kebonsari, dan Balerejo sedangkan pengembangan budidaya perikanan waduk diarahkan di Kecamatan Wungu, Wonoasri, Pilangkenceng, dan Saradan.

2.1.1.6.1.6. Kawasan Peruntukan Pertambangan

Pada dasarnya penambangan adalah proses pemanfaatan sumber daya alam untuk memenuhi kebutuhan hidup manusia. Semakin besar eksploitasi sumber daya alam akan semakin besar pula gangguan terhadap keseimbangan lingkungan dengan demikian kemungkinan terjadinya degradasi semakin besar pula, metode penambangan akan mempengaruhi besar kecilnya perubahan terhadap bentang alam. Potensi jenis tambang yang ada di Kabupaten Madiun meliputi Kecamatan Kare dan Dagangan berupa pertambangan mineral logam berupa emas, seluruh wilayah kabupaten Madiun berupa pertambangan mineral bukan logam serta pertambangan batuan berupa tanah urug dan sirtu. Potensi Panas Bumi di Desa Mendak Kecamatan Dagangan dan Desa Klagon Kecamatan Saradan, Sedangkan dalam proses eksplorasi adalah panas bumi berada di Desa Mendak Kecamatan Dagangan.

2.1.1.6.1.7. Kawasan Peruntukan Industri

Pengembangan Kawasan Industri di Kabupaten Madiun merupakan kebutuhan pembangunan wilayah mengingat peran strategis sektor industri dalam meningkatkan nilai tambah komoditas lokal dan penyerapan tenaga kerja. Pengembangan kawasan industri didasarkan pada aspek ketersediaan bahan baku, ketersediaan tenaga kerja, permintaan pasar, ketersediaan infrastruktur dan perkembangan perekonomian regional.

Industri di Kabupaten Madiun sebagian besar berupa industri kecil dan sedang. Lokasi industri pada umumnya berkembang ke arah selatan tepatnya di Kecamatan Geger dan Wungu yang berbatasan langsung dengan Kota Madiun. Industri yang ada di Kabupaten Madiun antara lain Pabrik Gula Pagotan, *Chemical* Industri, Pabrik Gula Kanigoro yang semuanya berada di Kecamatan Geger dan Wungu. Selain ke arah selatan, industri dan pergudangan juga tumbuh dan berkembang ke arah Timur karena pengaruh dari Jalan arteri primer Surabaya–Madiun.

Dalam Peraturan Presiden Nomor 80 Tahun 2019 tentang Percepatan Pembangunan Ekonomi di Kawasan Gresik–Bangkalan–Mojokerto–

Surabaya–Sidoarjo–Lamongan, Kawasan Bromo–Tengger–Semeru, serta Kawasan Selingkar Wilis dan Lintas Selatan, Kawasan Peruntukkan Industri di Kabupaten Madiun termasuk dalam program percepatan dalam pengembangan kawasan industri. Luas kawasan industri ini direncanakan seluas ±431 Ha yang berada di Kecamatan Pilangkenceng dengan lokasi yang sangat strategis, yaitu di sebelah Barat Exit Toll Caruban.

2.1.1.6.1.8. Kawasan Peruntukan Pariwisata

Sektor pariwisata di Kabupaten Madiun sebenarnya cukup berpotensi untuk dikembangkan karena memiliki obyek wisata yang cukup banyak dan tersebar di seluruh Kabupaten Madiun. Potensi pariwisata di Kabupaten Madiun meliputi, pariwisata di bidang agro yang terletak di kawasan Gunung Wilis dengan perkebunan kopi dan kakao, pariwisata seni budaya dengan kesenian dongkrek. Untuk pariwisata sejarah dengan Monumen Kresek yang merupakan saksi sejarah pemberontakan PKI Madiun tahun 1948, dan pariwisata pelestarian lingkungan dan pembenihan berupa waduk dan persemaian kayu jati.

Berdasarkan Peraturan Daerah no. 14 tahun 2017 tentang Rencana Induk Pembangunan Kepariwisataan Kabupaten Madiun, untuk perwilayahan pariwisata di Kabupaten Madiun yaitu:

- (1) Kawasan Pengembangan Pariwisata Kabupaten (KPPK) Caruban Raya, dengan arahan:
 - a. Tema produk pariwisata adalah pariwisata budaya tradisi dan pariwisata kreatif;
 - b. Mencakup wilayah Kecamatan Mejayan, Madiun, Wonoasri, Balerejo, Jiwan, dan Sawahan;
 - c. Sasaran pengembangan kawasan adalah terwujudnya budaya tradisi dan industri kreatif sebagai produk pariwisata kreatif berdaya saing internasional;
 - d. Target utama pasar wisatawan adalah wisatawan nusantara segmen keluarga, pelajar, mahasiswa, dan minat khusus olahraga tradisional, serta wisatawan mancanegara segmen keluarga dan minat khusus olahraga tradisional.
- (2) Kawasan Strategis Pariwisata Kabupaten (KSPK) Kawasan Lereng Gunung Wilis dan sekitarnya, dengan arahan:
 - a. Tema produk pariwisata adalah pariwisata sejarah dan wisata agro;
 - b. Mencakup wilayah Kecamatan Kare, Gemarang, Wungu, Dagangan, Dolopo, Kebonsari, dan Geger;

- c. Sasaran pengembangan kawasan adalah terwujudnya produk pariwisata yang memadukan upaya perlindungan terhadap peninggalan sejarah masa lalu dengan pengembangan sumber daya alam berbasis agro sebagai produk pariwisata berkelanjutan dan berdaya saing dunia;
- d. Target utama pasar wisatawan adalah wisatawan nusantara segmen keluarga, pelajar, mahasiswa, dan minat khusus sejarah, cagar budaya, dan pendidikan agro, serta wisatawan mancanegara segmen keluarga dan minat khusus sejarah dan cagar budaya.
- (3) Kawasan Strategis Pariwisata Kabupaten (KSPK) Kawasan Lereng Gunung Pandan dan sekitarnya, dengan arahan:
- a. Tema produk pariwisata adalah ekowisata alam dan warisan budaya;
- b. Mencakup wilayah Kecamatan Saradan dan Pilangkenceng;
- c. Sasaran pengembangan kawasan adalah terwujudnya produk ekowisata alam dan budaya berdaya saing internasional;
- d. Target utama pasar wisatawan adalah wisatawan nusantara segmen keluarga, pelajar, mahasiswa, dan minat khusus keanekaragaman hayati dan cagar budaya, serta wisatawan mancanegara segmen keluarga dan minat khusus keanekaragaman hayati dan cagar budaya.

Berdasarkan SK Bupati Madiun No. 188.45/441/KPTS/402.013/2019 tentang Perubahan Kedua Atas Keputusan Bupati Madiun No. 188.45/396A/KPTS/402.013/2016 tentang Destinasi Wisata Kabupaten Madiun, dapat disajikan obyek wisata di Kabupaten Madiun, antara lain:

Tabel 2.8
Destinasi Wisata di Kabupaten Madiun

| NO | DESTINASI WISATA | LOKASI |
|--------------------|---------------------------------------|---------------------------------|
| WISATA ALAM | | |
| 1 | Wana Wisata Grape | Desa Kresek, Kecamatan Wungu |
| 2 | Dungus Forest Park | Kel. Wungu, Kecamatan Wungu |
| 3 | Air Terjun Seweru/Slampir | Desa Kare, Kecamatan Kare |
| 4 | Agro Wisata Perkebunan Kopi Kandangan | Desa Kare, Kecamatan Kare |
| 5 | Wana Wisata Tambak Lare | Desa Kare, Kecamatan Kare |
| 6 | Wana Wisata Nongko Ijo | Desa Kare, Kecamatan Kare |
| 7 | Air Terjun Krecekan Denu | Desa Kepel, Kecamatan Kare |
| 8 | Air Terjun Banyu Lawe | Desa Kepel, Kecamatan Kare |
| 9 | Gligi Forest Park | Desa Kepel, Kecamatan Kare |
| 10 | Air Terjun Selo Aji | Desa Randu Alas, Kecamatan Kare |
| 11 | Air Terjun Coban Kromo | Desa Bodag, Kecamatan Kare |
| 12 | Wana Wisata Selo Gedong | Desa Bodag, Kecamatan Kare |
| 13 | Air Terjun Panguripan | Desa Cermo, Kecamatan Kare |
| 14 | Hutan Pinus Hargo Wilis Poleng | Desa Cermo, Kecamatan Kare |

| NO | DESTINASI WISATA | LOKASI |
|-----------------------|--|---|
| 15 | Wana Wisata Watu Rumpuk | Desa Mendak, Kecamatan Dagangan |
| 16 | Air Terjun Jambu | Desa Mendak, Kecamatan Dagangan |
| 17 | Pesanggrahan | Desa Segulung, Kecamatan Dagangan |
| 18 | Bukit Asmara Puyangan | Desa Durenan, Kecamatan Saradan |
| 19 | Air Terjun Coban Drajat | Desa Durenan, Kecamatan Gemarang |
| 20 | Air Terjun Jomblang Tengah | Desa Sidomulto, Kecamatan Wonoasri |
| WISATA BUATAN | | |
| 1 | Monumen Korban Keganasan PKI Tahun 1948 Madiun | Desa Kresek, Kecamatan Wungu |
| 2 | Madiun Umbul Square | Desa Glonggong, Kecamatan Dolopo |
| 3 | Waduk Bening Widas | Desa Pajaran, Kecamatan Saradan |
| 4 | Waduk Notopuro | Desa Dawuhan, Kecamatan Pilangkenceng |
| 5 | Waduk Saradan | Desa Sugihwaras, Kecamatan Saradan |
| 6 | Waduk Kedung Brubus | Desa Bulu, Kecamatan Pilangkenceng |
| 7 | Waduk Dawuhan | Desa Wonoasri, Kecamatan Wonoasri |
| 8 | Pesona Kali Wungu | Kelurahan Wungu, Kecamatan Wungu |
| DESA WISATA | | |
| 1 | Desa Wisata Kresek | Desa Kresek, Kecamatan Wungu |
| 2 | Desa Wisata Brumbun | Desa Brumbun, Kecamatan Wungu |
| 3 | Desa Wisata Nglambangan | Desa Nglambangan, Kecamatan Wungu |
| 4 | Desa Wisata Batok | Desa Batok, Kecamatan Gemarang |
| 5 | Desa Wisata Durenan | Desa Durenan, Kecamatan Gemarang |
| 6 | Desa Wisata Gunungsari | Desa Gunungsari, Kecamatan Madiun |
| 7 | Desa Wisata Segulung | Desa Segulung, Kecamatan Dagangan |
| 8 | Desa Wisata Mendak | Desa Mendak, Kecamatan Dagangan |
| 9 | Desa Wisata Kare | Desa Kare, Kecamatan Kare |
| 10 | Desa Wisata Candimulyo | Desa Candimulyo, Kecamatan Dolopo |
| 11 | Desa Wisata Singgahan | Desa Singgahan, Kecamatan Kebonsari |
| 12 | Desa Wisata Tambakmas | Desa Tambakmas, Kecamatan Kebonsari |
| 13 | Desa Wisata Kaliabu | Desa Kaliabu, Kecamatan Mejayan |
| WISATA SEJARAH | | |
| 1 | Candi Wonorejo | Desa Wonorejo, Kecamatan Mejayan |
| 2 | Prasasti Mruwak | Desa Mruwak, Kecamatan Dagangan |
| 3 | Prasasti Klagenserut | Desa Klagenserut, Kecamatan Jiwan |
| 4 | Prasasti Bibrik | Desa Bibrik, Kecamatan Jiwan |
| 5 | Situs Ngurawan | Desa Dolopo, Kecamatan Dolopo |
| WISATA RELIGI | | |
| 1 | Makam KH. Basyariah | Desa Sewulan, Kecamatan Dagangan |
| 2 | Masjid Agung dan Makam Desa Sewulan | Desa Sewulan, Kecamatan Dagangan |
| 3 | Makam/Punden Lambang Kuning | Desa Nglambangan, Kecamatan Wungu |
| 4 | Makam Kuncen | Desa Kuncen, Kecamatan Mejayan |
| 5 | Masjid Quba | Kecamatan Mejayan |
| 6 | Makam Syekh Maulana Abdullah | Desa Bodag, Kecamatan Kare |
| WISATA BUDAYA | | |
| 1 | Sanggara Kesenian Dongkreng | Desa Sumberbening, Kecamatan Balerejo, Kelurahan Pandean, Kecamatan Mejayan |
| 2 | Padepokan Seni Kirun | Desa Bagi, Kecamatan Madiun |
| 3 | SEPASMA | Kecamatan Mejayan |
| 4 | Perguruan Ilmu Sejati | Desa Sukorejo, Kecamatan Saradan |
| 5 | Padepokan IKS (Ikatan Kera Sakti) | Desa Buduran, Kecamatan Wonoasri |
| 6 | Padepokan Pencak Silat Pandan Alas | Desa Kare, Kecamatan Kare |
| 7 | Larung Sesaji Wadung Bening Widas | Desa Pajaran, Kecamatan Saradan |
| 8 | Kurasan Sumber Belerang di Umbul | Desa Glonggong, Kecamatan Dolopo |

| NO | DESTINASI WISATA | LOKASI |
|---|-----------------------------|-------------------------|
| RENCANA RUANG TERBUKA HIJAU KABUPATEN MADIUN | | |
| 1 | Lapangan Sugihwaras | Kecamatan Saradan |
| 2 | Lapangan Ngale | Kecamatan Pilangkenceng |
| 3 | Lapangan Buduran | Kecamatan Wonoasri |
| 4 | Lapangan Simo | Kecamatan Balerejo |
| 5 | Lapangan Kelurahan Nglames | Kecamatan Madiun |
| 6 | Lapangan Sawahan | Kecamatan Sawahan |
| 7 | Lapangan Wayut | Kecamatan Jiwan |
| 8 | Lapangan Purworejo | Kecamatan Geger |
| 9 | Lapangan Sewulan | Kecamatan Dagangan |
| 10 | Lapangan Balerejo | Kecamatan Balerejo |
| 11 | Lapangan Mojopurno | Kecamatan Wungu |
| 12 | Lapangan Batok Dusun Kebatu | Kecamatan Gemarang |
| 13 | RTH Seweru Kare | Kecamatan Kare |
| 14 | Lapangan Mlilir | Kecamatan Dolopo |

Sumber: Disparpora Kabupaten Madiun, Tahun 2019 (SK Destinasi Wisata 2019)

Sektor pariwisata di Kabupaten Madiun sebenarnya cukup berpotensi untuk dikembangkan dan mempunyai kontribusi terhadap PAD sebesar Rp. 3.792.091.161,59. Rata-rata lama tinggal wisatawan mancanegara berkisar 1 sampai dengan 2 hari. Jumlah wisatawan mancanegara yang tinggal berjumlah 8 orang.

2.1.1.6.1.9. Kawasan Peruntukan Permukiman

Tujuan pengembangan perumahan dan permukiman di Kabupaten Madiun, adalah sebagai berikut:

- Mendistribusikan perkembangan fisik, kependudukan dan keramaian Kabupaten Madiun ke arah selatan, barat dan utara;
- Menyediakan lahan untuk memenuhi kebutuhan akan permukiman di Kabupaten Madiun;
- Menciptakan generator bagi Kabupaten Madiun, khususnya pada bagian selatan, barat dan utara.

Berdasarkan konsep tersebut, maka permukiman di Kabupaten Madiun dibagi menjadi 2 (dua) yaitu Permukiman perkotaan dan Permukiman perdesaan dengan luas rencana pengembangan ±13.861 ha yang tersebar di seluruh kecamatan.

2.1.1.6.1.10. Kawasan Peruntukan Lainnya

Pemanfaatan kawasan peruntukan lainnya difokuskan pada pemanfaatan kawasan peternakan. Pada saat ini di wilayah Kabupaten Madiun mulai tumbuh beberapa kawasan peternakan. Berdasarkan pengamatan di lapangan, saat ini terjadi aglomerasi pengembangan ternak ayam pada suatu lokasi seperti di kecamatan Wungu tepatnya di Desa Bantengan. Kawasan peternakan dalam skala besar diarahkan di

Kecamatan Wungu seluas ±16 ha dan Kecamatan Mejayan seluas ±16 ha. Pengembangan peternakan yang dilakukan setiap keluarga diarahkan di semua kecamatan yang ada di Kabupaten Madiun.

2.1.1.6.2. Kawasan Lindung

Kawasan lindung adalah kawasan yang ditetapkan mempunyai nilai strategis fungsi dan daya dukung lingkungan hidup. Kawasan lindung yang ditetapkan di Kabupaten Madiun adalah kawasan hutan lindung. Kawasan hutan lindung yang terdapat di bagian selatan dan sebagian di utara meliputi Kecamatan Dagangan, Kare, Gemarang, dan Saradan dengan luas mencapai 4.938,7 ha.

Permasalahan yang muncul saat ini adalah adanya perubahan alih fungsi lahan dari hutan lindung menjadi lahan budidaya pada beberapa titik. Cara menjaga kawasan lindung agar tetap lestari diperlukan pengelolaan seperti berikut:

1. Membatasi dan mencegah pemanfaatan ruang yang berpotensi mengurangi fungsi perlindungan kawasan;
2. Melarang alih fungsi pada kawasan yang telah ditetapkan sebagai kawasan lindung;
3. Membatasi pengembangan prasarana dan sarana di dalam dan di sekitar kawasan yang ditetapkan untuk fungsi lindung yang dapat memicu perkembangan kegiatan budi daya;
4. Melakukan optimasi pengembangan kawasan melalui peningkatan nilai ekonomis kawasan lindung melalui pemanfaatan untuk obyek wisata, pendidikan, dan penelitian berbasis lingkungan hidup;
5. Mengembalikan kegiatan yang mendorong pengembangan fungsi lindung;
6. Meningkatkan keanekaragaman hayati kawasan lindung;
7. Mengendalikan kawasan sekitar secara ketat; dan
8. Menjaga keseimbangan fungsi ekosistem dan lingkungan di bagian barat Provinsi Jawa Timur.

Selanjutnya untuk rencana pola ruang kawasan lindung di Kabupaten Madiun meliputi, kawasan hutan lindung, kawasan yang memberikan perlindungan terhadap kawasan bawahannya, kawasan perlindungan setempat, cagar budaya dan ilmu pengetahuan, kawasan rawan bencana alam dan kawasan lindung geologi.

2.1.1.6.2.1. Kawasan Hutan Lindung

Kawasan hutan lindung di Kabupaten Madiun seluas ±5.314 ha, yang tersebar di kecamatan Kare, Gemarang, Dagangan, dan Saradan.

2.1.1.6.2.2. Kawasan Yang Memberikan Perlindungan Terhadap Kawasan dibawahnya

Kawasan ini meliputi kawasan resapan air di Kabupaten Madiun. Kawasan yang memberikan perlindungan terhadap kawasan dibawahnya yaitu kawasan hutan yang mempunyai fungsi pokok sebagai perlindungan sistem penyangga kehidupan untuk mengatur tata air, mencegah banjir, mengendalikan erosi, dan memelihara kesuburan tanah. Tujuan penetapan kawasan ini adalah untuk menjaga fungsi kawasan tersebut agar tetap berfungsi dengan optimal. Luasan kawasan ini di Kabupaten Madiun adalah seluas ±70.887 ha.

2.1.1.6.2.3. Kawasan Perlindungan Setempat

Kawasan perlindungan setempat meliputi kawasan sempadan sungai, kawasan sekitar danau/ waduk, dan kawasan sekitar sumber mata air. Berikut rinciannya:

a. Kawasan Sempadan Sungai

Kawasan sempadan sungai adalah kawasan sepanjang kanan-kiri sungai, termasuk sungai buatan, kanal, atau saluran irigasi primer yang mempunyai manfaat penting untuk melestarikan fungsi sungai. Tujuan ditetapkan kawasan sempadan sungai adalah melindungi sungai dari kegiatan manusia yang dapat mengganggu dan merusak kualitas air sungai, kondisi fisik pinggir dan dasar sungai, serta mengamankan aliran sungai. Adapun luasan kawasan sempadan sungai yang ada di Kabupaten Madiun adalah ±2.573 ha meliputi Kali Madiun, Kali Asin, Kali Jerohan, Kali Brangkal, Kali Catur, Kali Bunting, Kali Glonggong, Sungai Klepek, Kali Sareng, Kali Batil, Sungai Gondang, Sungai Semawur, Kali Sono, Kali Piring, Kali Bribis, Kali Blodro, Kali Kentar, Kali Kembang, Kali Abu, Kali Gondang, Kali Mundu, Kali Sukoliman, Kali Uluh, Kali Sarangan, Kali Jumok, Kali Padas, Kali Lengkowo, Sungai Kedungbrubus, Sungai Ngasinan, Sungai Notopuro, Sungai Gede, Sungai Tangkil, Sungai Bruwok, Sungai Nampu, Sungai Sukorejo, Kali Palem, Sungai Sumber Agung, Kali Gendo, Kali Ulomati, Kali Lemahbang, dan Sungai Saradan/ Blangambi.

b. Kawasan Sekitar Danau/ Waduk/ Embung

Kawasan sekitar danau atau waduk merupakan kawasan tertentu di sekeliling danau atau waduk yang mempunyai manfaat penting untuk mempertahankan kelestarian fungsi danau atau waduk. Adapun kriteria penetapan sempadan danau/ waduk adalah daratan sepanjang tepian danau atau waduk yang lebarnya proporsional dengan bentuk dan kondisi fisik danau/ waduk antara 50-100 meter dari titik pasang tertinggi ke arah darat. Penetapan sempadan danau/ waduk mempunyai manfaat penting untuk mempertahankan kelestarian fungsi danau/ waduk sebagai potensi sumberdaya air permukaan. Sempadan danau/ waduk yang direncanakan di Kabupaten Madiun antara lain: Sempadan Waduk Widias, Waduk Saradan dan Notopuro, Dawuhan dan Kedungbrubus serta Embung Kresek.

c. Kawasan Sekitar Mata Air

Mata air yang ada di Kabupaten Madiun cukup banyak. Berdasarkan data dari Dinas PU Pengairan Kabupaten Madiun, mata air yang ada di Kabupaten Madiun sebanyak 114 mata air yang sudah dimanfaatkan untuk air irigasi dan air minum. Dari 114 mata air yang ada di Kabupaten Madiun, mata air dengan debit maksimum 100 liter/ detik antara lain Mata Air Dilem di Desa Kare Kecamatan Kare, Mata Air Sambong di Desa Batok Kecamatan Kare, Mata Air Sekebo di Desa Randualas Kecamatan Kare, Mata Air Jirak di Desa Tawangrejo Kecamatan Kare dan Mata Air Gebangarum di Desa Plumpungrejo Kecamatan Wonoasri, dimana mata air tersebut dimanfaatkan untuk irigasi.

2.1.1.6.2.4. Kawasan Suaka Alam, Pelestarian Alam dan Cagar Budaya

Kawasan suaka alam, pelestarian alam dan cagar budaya adalah kawasan dimana lokasi bangunan hasil budaya manusia yang bernilai tinggi maupun bantuan geologi alami yang telah ada. Adapun tujuan perlindungan adalah melindungi kekayaan hasil budaya bangsa berupa peninggalan sejarah, bangunan astrologi, monumen nasional, keragaman bentuk geologi yang berguna untuk pengembangan dari ancaman kepunahan yang disebabkan oleh kegiatan alam maupun bencana. Di Kabupaten Madiun terdapat cagar budaya dan ilmu pengetahuan yang dapat dikategorikan menjadi 4 (empat) bagian yaitu lingkungan non-bangunan, lingkungan bangunan non-gedung, lingkungan bangunan gedung dan halamannya serta kebun raya. Kabupaten Madiun yang

dikategorikan sebagai kawasan cagar budaya dan ilmu pengetahuan adalah:

a. Lingkungan Non Bangunan

Di Kabupaten Madiun dijumpai kawasan lingkungan non-bangunan sebagai cagar budaya dan ilmu pengetahuan adalah:

- a) Monumen Kresek/ Madiun Affair 48
- b) Peninggalan Sejarah Nglambangan

b. Lingkungan Bangunan Gedung

Di Kabupaten Madiun lingkungan bangunan non-gedung yang berfungsi sebagai cagar budaya dan ilmu pengetahuan adalah:

- a) Makam Kuncen
- b) Situs Sewulan
- c) Makam Mbah Moch Bin Oemar dan Masjid Al Muttaqin
- d) Makam Patih Kutho Miring Dusun Gentong Desa Putat Kecamatan Geger dan Makam Ki Ageng Rendeng Desa Kincangwetan Kecamatan Jiwan
- e) Komplek Madiun Lama (Dusun Ngrawan Desa Dolopo Kecamatan Dolopo)

c. Lingkungan Bangunan Gedung dan Halamannya

Kawasan lingkungan bangunan gedung dan halamannya merupakan cagar budaya yang bersifat pelestarian terhadap bangunan kuno peninggalan bersejarah yang harus dilestarikan sebagai ciri cagar budaya setempat. Bangunan gedung cagar budaya di Jawa Timur meliputi Pabrik Gula Pagotan dan Kanigoro.

2.1.1.6.2.5. Kawasan Rawan Bencana Alam

Kawasan rawan bencana alam di Kabupaten Madiun dapat dibedakan menjadi:

Kecamatan Wungu seluas ±16 ha dan Kecamatan Mejayan seluas ±16 ha. Pengembangan peternakan yang dilakukan setiap keluarga diarahkan di semua kecamatan yang ada di Kabupaten Madiun.

2.1.1.6.2. Kawasan Lindung

Kawasan lindung adalah kawasan yang ditetapkan mempunyai nilai strategis fungsi dan daya dukung lingkungan hidup. Kawasan lindung yang ditetapkan di Kabupaten Madiun adalah kawasan hutan lindung. Kawasan hutan lindung yang terdapat di bagian selatan dan sebagian di utara meliputi Kecamatan Dagangan, Kare, Gemarang, dan Saradan dengan luas mencapai 4.938,7 ha.

Permasalahan yang muncul saat ini adalah adanya perubahan alih fungsi lahan dari hutan lindung menjadi lahan budidaya pada beberapa titik. Cara menjaga kawasan lindung agar tetap lestari diperlukan pengelolaan seperti berikut:

1. Membatasi dan mencegah pemanfaatan ruang yang berpotensi mengurangi fungsi perlindungan kawasan;
2. Melarang alih fungsi pada kawasan yang telah ditetapkan sebagai kawasan lindung;
3. Membatasi pengembangan prasarana dan sarana di dalam dan di sekitar kawasan yang ditetapkan untuk fungsi lindung yang dapat memicu perkembangan kegiatan budi daya;
4. Melakukan optimasi pengembangan kawasan melalui peningkatan nilai ekonomis kawasan lindung melalui pemanfaatan untuk obyek wisata, pendidikan, dan penelitian berbasis lingkungan hidup;
5. Mengembalikan kegiatan yang mendorong pengembangan fungsi lindung;
6. Meningkatkan keanekaragaman hayati kawasan lindung;
7. Mengendalikan kawasan sekitar secara ketat; dan
8. Menjaga keseimbangan fungsi ekosistem dan lingkungan di bagian barat Provinsi Jawa Timur.

Selanjutnya untuk rencana pola ruang kawasan lindung di Kabupaten Madiun meliputi, kawasan hutan lindung, kawasan yang memberikan perlindungan terhadap kawasan bawahannya, kawasan perlindungan setempat, cagar budaya dan ilmu pengetahuan, kawasan rawan bencana alam dan kawasan lindung geologi.

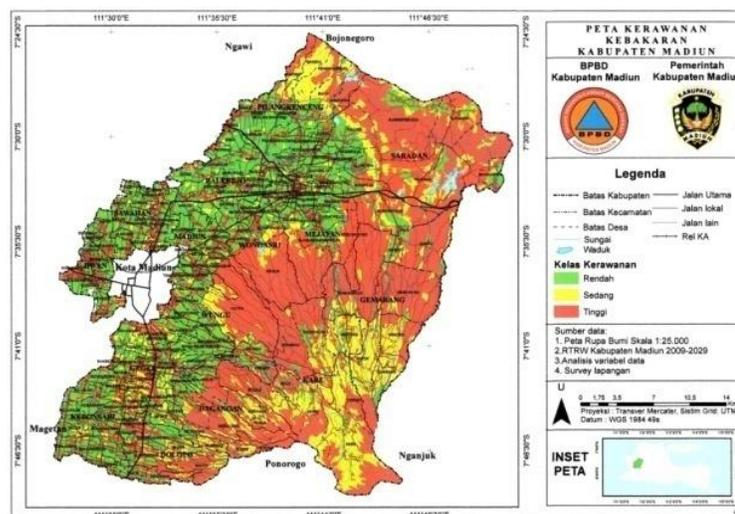
2.1.1.6.2.1. Kawasan Hutan Lindung

wilayah di atas 25%. Kondisi lereng demikian memiliki potensi ancaman gerakan tanah (tanah longsor) cukup tinggi. Beberapa wilayah yang terdapat pada kawasan tersebut antara lain adalah Kecamatan Dolopo, Dagangan, Kare, Wungu, Gemarang, Mejayan dan Wonoasri.

2. Kawasan Rawan Kebakaran

Bencana kebakaran tidak terlepas dari kondisi kerawanan kekeringan di Kabupaten Madiun. Sebagian dari kecamatan yang ada di Kabupaten Madiun tergolong sebagai kawasan rawan kekeringan. Rawan kekeringan di Kabupaten Madiun dapat dibedakan menjadi 2 (dua) macam yaitu: Kawasan rawan kekeringan karena wilayah tersebut memiliki potensi air tanah sangat kecil; dan Kawasan rawan kekeringan terutama untuk pertanian karena berada di tepian hutan dan berada di dataran tinggi kapur seperti Kecamatan Pilangkenceng, Saradan, Geger dan Wungu.

Gambar 2.4
Peta Kerawanan Kebakaran Kabupaten Madiun



Sumber: BPBD Kabupaten Madiun, Tahun 2023

Sebagian besar dari Kabupaten Madiun merupakan daerah hutan dengan luas mencapai ±40.631 ha yang tersebar di Kecamatan Dolopo, Dagangan, Wungu, Kare, Gemarang, Saradan, Pilangkenceng, Mejayan, Wonoasri dan Madiun. Kawasan hutan ini sebagian besar merupakan hutan jati. Pada musim kemarau pohon jati pada umumnya akan menggugurkan daunnya untuk mengurangi penguapan. Pada saat inilah kawasan hutan jati tampak kering dan gersang sehingga dengan terik matahari yang panas maka kawasan ini sangat rawan terhadap kebakaran.

3. Kawasan Rawan Banjir

Di Kabupaten Madiun terdapat 2 (dua) kriteria genangan di daerah sekitar Kali Madiun yang sering mengalami banjir. 2 (dua) kriteria tersebut adalah:

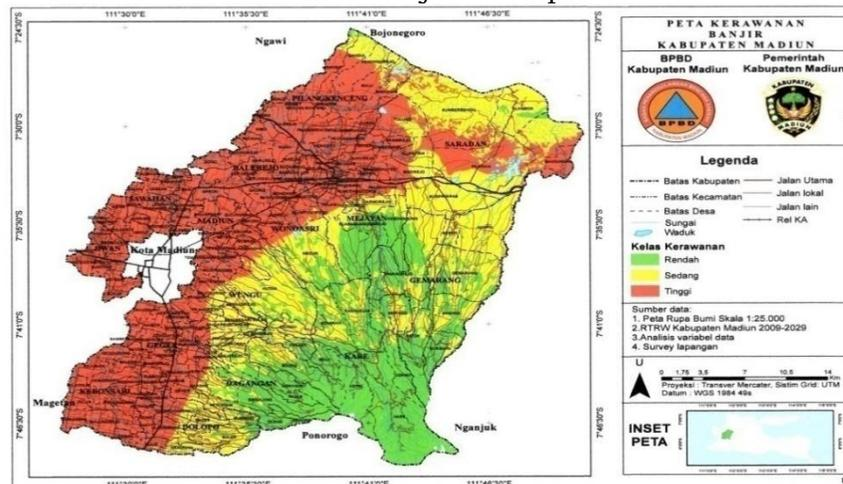
a. Genangan banjir akibat hujan lokal

Genangan banjir akibat hujan lokal ini sering terjadi di sekitar anak sungai yang disebabkan oleh tingginya curah hujan lokal, yang tidak dapat di alirkan secara gravitasi ke anak sungai atau ke Kali Madiun karena tingginya permukaan air di anak sungai tersebut.

b. Genangan banjir akibat luapan Kali Madiun dan Kali Bengawan Solo

Genangan banjir akibat luapan Kali Madiun dan Kali Bengawan Solo ini sering terjadi di sepanjang Kali Bengawan Solo antara muara Kali Tambakrono hingga mendekati Perkotaan Mejayan.

Gambar 2.5
Peta Kerawanan Banjir Kabupaten Madiun



Sumber: BPBD Kabupaten Madiun, Tahun 2023

Apabila ditinjau dari kondisi topografi Kabupaten Madiun, lokasi banjir pada umumnya merupakan lembah atau cekungan, yaitu dataran dengan elevasi lebih rendah daripada elevasi dataran di sekitarnya seperti yang sering terjadi di Kecamatan Balerejo.

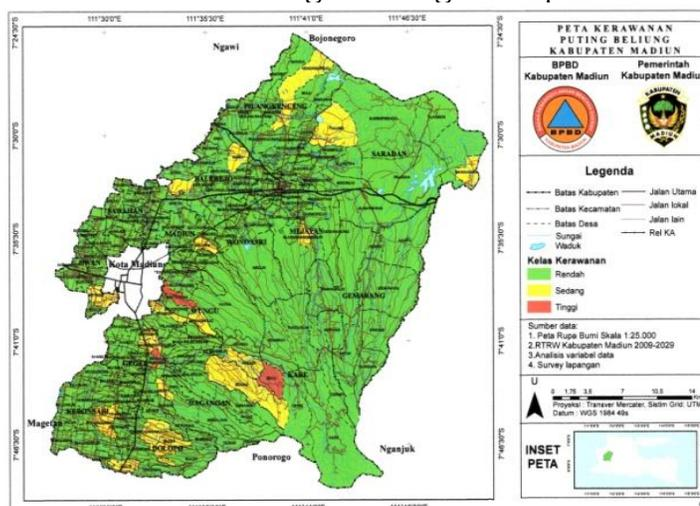
Selain itu kondisi klimatologi Kabupaten Madiun juga mempengaruhi kejadian bencana banjir dan kekeringan. Rata-rata hari hujan dengan intensitas tinggi terjadi pada bulan Desember hingga Maret dan hari hujan dengan intensitas rendah terjadi pada bulan Juli hingga Oktober. Berdasarkan data-data kejadian bencana di Kabupaten Madiun, bencana banjir sebagian besar terjadi pada saat musim hujan di sekitar awal tahun. Beberapa daerah yang rawan bencana banjir adalah Kecamatan Wonoasri, Kecamatan Wungu, dan Kecamatan Madiun. Banjir di Kabupaten Madiun selain diakibatkan oleh hujan lokal dengan intensitas

curah hujan yang tinggi juga dapat diakibatkan oleh luapan Kali Madiun dan Kali Bengawan Solo. Genangan banjir sering terjadi di sepanjang Kali Bengawan Solo antara muara Kali Tambakrono hingga mendekati kawasan perkotaan Mejayan. Banjir besar yang pernah terjadi pada tahun 2018 menggenangi beberapa kecamatan meliputi Balerejo, Madiun, Sawahan, Jiwan, Kebonsari dan Geger.

4. Kawasan Rawan Puting Beliung

Bencana yang kerap terjadi di Kabupaten Madiun Juga meliputi bencana angin Topan atau angin puting beliung. Sejak Tahun 2013 sampai dengan tahun 2017 tercatat 61 kejadian bencana Angin puting beliung.

Gambar 2.6
Peta Kerawanan Puting Beliung Kabupaten Madiun



Sumber: BPBD Kabupaten Madiun, Tahun 2023

2.1.1.6.2.6. Kawasan Lindung Geologi

Kabupaten Madiun merupakan wilayah rawan bencana alam geologi diantaranya, rawan letusan gunung berapi, rawan gempa, dan kawasan yang memberikan perlindungan terhadap air tanah.

2.1.1.6.2.7. Kawasan Pertahanan dan Keamanan

Kawasan pertanahan dan keamanan Kabupaten Madiun merupakan kawasan militer dengan luas 94,3 Ha. Kawasan militer tersebut yaitu berupa Gudang Amunisi Divisi Peralatan TNI AD yang berlokasi di Kecamatan Saradan dan Pangkalan Udara Iswahyudi yang berada di Kecamatan Jiwan.

2.1.1.7 DAYA DUKUNG DAN DAYA TAMPUNG

2.1.1.7.1 KAPASITAS DAYA DUKUNG LINGKUNGAN HIDUP

2.1.1.7.1.1 Daya Dukung Air Permukaan

Daya dukung air meliputi kapasitas lingkungan dalam mendukung penggunaan sumberdaya air di Kabupaten Madiun. Aspek pengukuran daya dukung air meliputi ketersediaan air dan kebutuhan air. Ketersediaan air (SA) dipengaruhi oleh koefisien limpasan yang menginterpretasikan jumlah air limpasan yang dihasilkan oleh hujan di setiap jenis penggunaan lahan yang berbeda. Kebutuhan air diukur berdasarkan pada jumlah penduduk dan nilai kebutuhan air untuk kehidupan layak. Perbandingan antara ketersediaan air dan kebutuhan air tersebut akan menunjukkan status daya dukung air di suatu wilayah. Status daya dukung air dikatakan surplus atau mencukupi ketika $SA > DA$, status daya dukung air defisit atau tidak memenuhi ketika $SA < DA$.

Tabel 2.9
Perhitungan Daya Dukung Air Kabupaten Madiun

| Tahun | 2019 | 2029 |
|--|---------|---------|
| Ketersediaan (juta m ³ /tahun) | 1264,26 | 1209,21 |
| Luas Area (Ha) | 101.086 | 101.086 |
| Curah Hujan (mm/tahun) | 1603 | 1603 |
| Koefisien | 0,78 | 0,75 |
| Kebutuhan Air (juta m ³ /tahun) | 622,5 | 817,6 |
| Domestik (juta m ³ /tahun) | 32,9 | 35,9 |
| Non Domestik (juta m ³ /tahun) | 9,9 | 10,8 |
| Industri (juta m ³ /tahun) | 1,2 | 6,8 |
| Pertanian (juta m ³ /tahun) | 574,9 | 760,4 |
| Peternakan (juta m ³ /tahun) | 3,6 | 3,7 |
| Daya Dukung Air (DDA) | 2,03 | 1,48 |
| Keterangan | Surplus | Surplus |
| Kebutuhan Air (juta m ³ /tahun) | 622,5 | 817,6 |

Sumber: Laporan KLHS Kabupaten Madiun 2018-2023

Hasil perhitungan daya dukung air permukaan di Kabupaten Madiun ditunjukkan pada tabel 2.10. Ketersediaan air diproyeksikan mengalami penurunan dari 1264,26 juta m³/tahun menjadi 1209,21 juta m³/tahun dengan asumsi rata-rata curah hujan yang relatif konstan. Perubahan penggunaan lahan dari 2019 sampai 2029 diperkirakan akan memberikan kontribusi terhadap perubahan koefisien cadangan air $\pm 0,03$ yang berdampak terhadap menurunnya ketersediaan air di Kabupaten Madiun. Disisi lain jumlah kebutuhan air memiliki trend meningkat dari 622,5 juta m³/tahun pada tahun 2019 menjadi 817,6 juta m³/tahun pada tahun 2029. Sektor Pertanian memiliki kontribusi paling besar terhadap meningkatnya kebutuhan air di Kabupaten Madiun. Hasil analisis daya dukung air diperoleh dari perbandingan antara potensi ketersediaan air

permukaan dan kebutuhan air. Secara lebih jelas daya dukung air permukaan Kabupaten Madiun dihitung sebagai berikut:

$$\begin{aligned} \text{DDA}_{2019} &= 1264,26 \text{ juta} / 622,5 \text{ juta} \\ &= 2,03 \\ \text{DDA}_{2029} &= 1209,21 \text{ juta} / 817,6 \text{ juta} \\ &= 1,48 \end{aligned}$$

Keterangan :

DDA < 1 : Daya dukung air terlampaui atau buruk

DDA 1-3 : Daya dukung air bersyarat atau sedang

DDA > 3 : Daya dukung air aman atau baik

Nilai Daya Dukung Air (DDA) di Kabupaten Madiun Tahun 2019 berdasarkan perhitungan di atas yakni 2,03 yang berarti daya dukung airnya termasuk dalam kategori aman atau baik. Sedangkan pada tahun 2029 nilai DDA Kabupaten Madiun menjadi 1,48 yang juga masih dalam kategori aman atau baik. Berdasarkan hasil perhitungan tersebut menunjukkan bahwa Kabupaten Madiun diproyeksikan maemiliki kondisi surplus air sampai tahun 2029 atau daya dukung air yang masih terkendali.

2.1.1.7.1.2 Daya Dukung Pangan

Status daya dukung pangan diperoleh melalui pendekatan kuantitatif untuk memetakannya serta menggunakan sistem grid skala ragam. Sistem grid merupakan struktur dua dimensi yang membagi suatu wilayah menjadi rangkaian sel-sel unik dan berbeda yang bersebelahan. Konsep skala ragam (multiscale) digunakan untuk mendeskripsikan suatu fenomena dengan pola yang tidak berubah atau berubah secara monoton dalam skala dengan memanfaatkan informasi yang mengacu pada suatu rentang skala secara simultan.

Tabel 2.10
Perhitungan Daya Dukung Pangan Kabupaten Madiun

| Tahun | Tingkat Produktivitas Lahan Sawah/ Supply Beras (ton/kap/th) | Keterangan | Daya Dukung Lahan (α) | Keterangan |
|-------|--|------------|--------------------------------|-------------------|
| 2019 | 0.31 | Surplus | 2.47 | Swasembada Pangan |
| 2020 | 0.33 | Surplus | 2.66 | Swasembada Pangan |
| 2024 | 0.38 | Surplus | 3.00 | Swasembada Pangan |
| 2029 | 0.43 | Surplus | 3.44 | Swasembada Pangan |

Sumber: Laporan Daya Dukung dan Daya Tampung Lingkungan Hidup Kabupaten Madiun, 2020

Hasil perhitungan daya dukung pangan yang ditunjukkan pada Tabel 2.11 memperlihatkan bahwa secara umum penyediaan pangan di Kabupaten Madiun masih akan mengalami surplus serta memungkinkan adanya swasembada pangan sampai tahun 2029. Ketersediaan pangan

hasil panen padi atau beras masih relatif lebih besar dibanding dengan kebutuhan konsumsi pangannya selama periode 2019-2029.

2.1.1.7.1.3 Daya Dukung Lahan Bangun

Daya dukung lahan bangun (DDLB) menunjukkan kapasitas atau kemampuan lahan untuk pengembangan lahan bangunan. DDLB Kabupaten Madiun secara umum termasuk dalam klasifikasi baik artinya pemanfaatan lahan terbangun masih cukup terbuka untuk perencanaan dan pembangunan daerah ke depan. Namun untuk masa yang akan datang, harus tetap memperhatikan karakteristik Kabupaten Madiun.

Tabel 2.11
Daya Dukung Lahan Bangun (DDLB) Kabupaten Madiun

| Tahun | LB | LTp | LTb | Lw | α | DDLB | Keterangan |
|-------|-------|----------|-------|--------|----------|------|------------|
| 2019 | 14387 | 4316.105 | 18703 | 101086 | 0.7 | 5.4 | Baik |
| 2029 | 18707 | 5611.997 | 24319 | 101086 | 0.7 | 4.2 | Baik |

Sumber: Laporan Daya Dukung dan Daya Tampung Lingkungan Hidup Kabupaten Madiun, 2020

Keterangan:

LB : Luas lahan bangunan (Ha)

LTp : Luas lahan untuk infrastruktur (PermenPR No 11 Tahun 2008:30% luas lahan bangunan)

LTb : Luas lahan terbangun (LB+LTp)

Lw : Luas wilayah (Ha)

α : Koefisien luas lahan terbangun maksimal (UU No. 26 Tahun 2017: 70%)

DDLB : Daya dukung lahan untuk bangunan $((\alpha \times Lw)/LTb)$

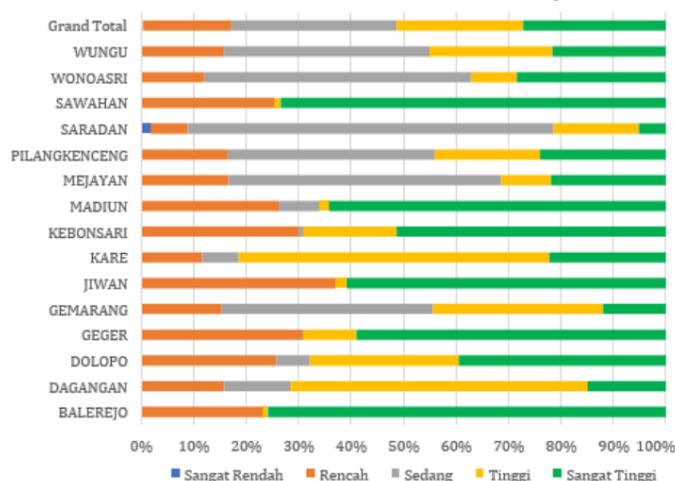
2.1.1.7.2 KINERJA LAYANAN ATAU JASA EKOSISTEM

Kinerja layanan atau jasa ekosistem berdasarkan Peraturan Pemerintah Nomor 46 Tahun 2016 Pasal 13 ayat (1) huruf c merupakan ukuran perubahan kapasitas dan kualitas layanan ekosistem dari kondisi awal yang disepakati dengan kondisi aktual saat pemantauan. Jasa ekosistem terdiri dari 20 jenis yang terbagi atas empat kelompok utama yaitu jasa penyediaan (*provisioning*), jasa budaya (*cultural*), jasa pendukung (*supporting*) yang mewakili unsur daya dukung lingkungan dan jasa pengaturan (*regulating*) yang mewakili unsur daya tampung lingkungan. Berikut ini beberapa jasa ekosistem yang cukup penting bagi daya dukung dan daya tampung lingkungan hidup di Kabupaten Madiun.

2.1.1.7.2.1 Jasa Ekosistem Penyedia Pangan

Ekosistem memberikan manfaat penyediaan bahan pangan yaitu segala sesuatu yang berasal dari sumber hayati (tanaman dan hewan) dan air (ikan), baik yang diolah maupun yang tidak diolah, yang diperuntukkan sebagai makanan atau minuman bagi konsumsi manusia. Jenis- jenis pangan di Indonesia sangat bervariasi diantaranya seperti beras, jagung, ketela, gandum, sagu, segala macam buah, ikan, daging, telur dan sebagainya. Penyediaan pangan oleh ekosistem dapat berasal dari hasil pertanian dan perkebunan, hasil pangan peternakan, hasil laut dan termasuk pangan dari hutan. Gambar 3.23 menunjukkan distribusi serta luas jasa penyedia pangan di setiap Kecamatan di Kabupaten Madiun. Jasa ekosistem tersebut dibagi menjadi lima kelas yaitu sangat rendah, rendah, sedang, tinggi dan sangat tinggi.

Gambar 2.7
Distribusi Luas Kelas Jasa Ekosistem Penyedia Pangan



Sumber: Laporan DDDTLH, 2019

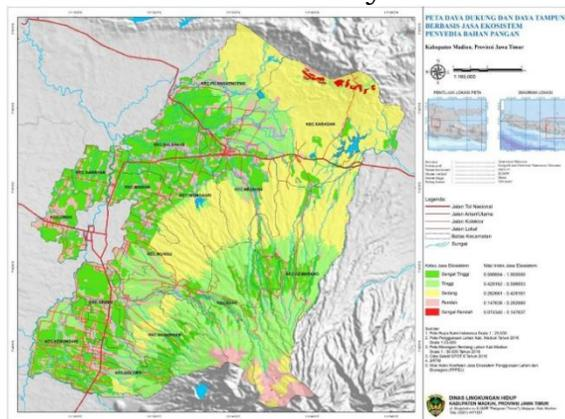
Jasa ekosistem penyedia pangan tinggi memberikan gambaran/cerminan bahwa wilayah atau daerah tersebut memiliki suatu ekosistem dengan daya dukung serta kemampuan dalam menyediakan pangan tinggi. Diamati dari grafik pada Gambar menunjukkan bahwa jasa ekosistem penyedia pangan di Kabupaten Madiun didominasi oleh jasa ekosistem penyedia pangan dengan kelas sedang. Sekitar 350.456,57 ha atau 31,35% lahan merupakan kategori sedang dan sekitar 348,43 ha atau sekitar 0,31% termasuk dalam kategori sangat rendah. Kecamatan dengan luasan jasa ekosistem penyedia pangan terluas pada kelas sedang adalah Kecamatan Saradan dengan luas lahan 13.229,5 ha. Sementara yang paling rendah adalah Kecamatan Sawahan dan Kecamatan Jiwan dengan luas lahan 0 ha. Sedangkan untuk kelas sangat rendah sendiri

yang tertinggi luasannya adalah Kecamatan Saradan dengan luas 342,18 ha.

Kelas jasa ekosistem penyedia pangan di Kabupaten Madiun memang sangat dominan pada kategori sedang. Namun tidak dapat dipungkiri juga bahwa distribusi jasa ekosistem penyedia pangan kategori sangat tinggi dan tinggi merupakan kelas jasa ekosistem yang dominan setelah kelas jasa ekosistem kategori sedang. Luas jasa ekosistem kategori sangat tinggi memiliki luas 30418,36 ha atau sekitar 27,21% dari luas wilayah sedangkan jasa ekosistem kategori tinggi memiliki luasan 27.007 ha atau sekitar 24,16%.

Luasnya lahan yang memiliki kategori jasa ekosistem dari sangat tinggi, tinggi dan sedang dipengaruhi luasnya tutupan lahan yang masih berupa sawah dan tegalan. Luasan kawasan pertanian sawah yang direncanakan kurang lebih 31.594 ha (kurang lebih 31% dari luas wilayah (Kabupaten Madiun) dan dari rencana luas lahan wasah tersebut, yang ditetapkan sebagai kawasan Lahan Pertanian Pangan Berkelanjutan seluas kurang lebih 21.587,4 ha. Sedangkan luas lahan tegalan ialah 2.643 atau sekitar 2% dari luas wilayah Kabupaten Madiun.

Gambar 2.8
Peta Jasa Ekosistem Penyedia Bahan Pangan



Sumber: Laporan DDDTLH, 2019

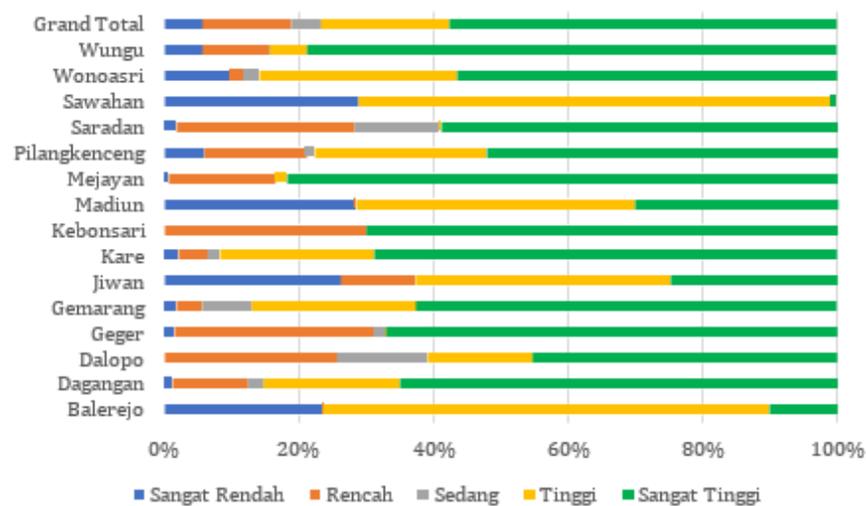
2.1.1.7.2.2 Jasa Ekosistem Penyedia Air Bersih

Air bersih merupakan salah satu manfaat yang dapat diperoleh dari ekosistem. Secara alami, air bersih dapat berasal dari air permukaan, seperti: sungai dan danau maupun berasal dari air tanah. Ekosistem memberikan manfaat penyediaan air bersih yaitu ketersediaan air bersih baik yang berasal dari air permukaan maupun air tanah (termasuk kapasitas penyimpanannya), bahkan air hujan yang dapat dipergunakan untuk kepentingan domestik, pertanian, industri maupun jasa. Penyediaan jasa air bersih sangat dipengaruhi oleh kondisi curah hujan

dan lapisan tanah atau batuan yang dapat menyimpan air (akuifer) serta faktor yang lain seperti bentang lahan, vegetasi dan tutupan lahan.

Sama halnya dengan jasa ekosistem penyedia pangan, jasa ekosistem penyedia air bersih dikategorikan ke dalam lima kelas. Kelas dengan jasa ekosistem tinggi dan sangat tinggi menunjukkan kemampuan wilayah tersebut untuk menyediakan air bersih untuk penggunaan oleh makhluk hidup, hal ini juga dapat diartikan bahwa area dengan kelas jasa ekosistem penyedia air bersih tinggi mempunyai daya dukung tinggi untuk memenuhi kebutuhan air bersih manusia. Tabel dan gambar di bawah menunjukkan daya dukung lingkungan berbasis jasa ekosistem penyediaan air bersih di Kabupaten Madiun. Sebesar 64.258,26 ha atau 57,48% dari luas wilayah Kabupaten Madiun diklasifikasikan sebagai area dengan jasa ekosistem penyedia air bersih sangat tinggi, sementara 21.313,77 ha (19,7%) diklasifikasikan sebagai area dominan dengan jasa ekosistem penyediaan air bersih sedang.

Gambar 2.9
Distribusi Luas Jasa Ekosistem Penyedia Air Bersih



Sumber: Laporan DDDTLH, 2019

Dua klasifikasi ini mendominasi di Kabupaten Madiun yang menandakan bahwa daya dukung penyediaan air bersih di Kabupaten Madiun masih baik. Hal ini dikarenakan sebagian besar wilayah Kabupaten Madiun secara morfologi merupakan Dataran Fluvio Vulkanik. Kondisi hidrologi pada ekosistem dataran fluvio vulkanik umumnya mempunyai akuifer yang sangat baik. Hal tersebut karena material penyusunnya berupa material piroklastik dengan komposisi pasir, kerikil, dan kerakal yang merupakan komposisi material yang mampu mengalirkan air dengan baik (permeabilitas tinggi) sehingga membentuk akuifer yang sangat potensial. Ekosistem dataran fluvio vulkanik merupakan wilayah bertopografi berupa dataran, dengan morfologi atau

relief datar hingga landai dengan kemiringan lereng secara umum 0-3% dan pada beberapa lokasi mempunyai kemiringan lereng 3-8%. Dukungan morfologi yang datar hingga cekung menjadikan satuan ini sebagai daerah cadangan air tanah sangat potensial sehingga membentuk reservoir air tanah atau cekungan hidrogeologi. Daya dukung penyedia air bersih yang masih baik juga dibuktikan dengan data prediksi jumlah kebutuhan air baku pada tahun 2029 di Kabupaten Madiun ialah 325,08 liter/detik, sedangkan kapasitas terpasang PDAM hingga tahun 2008 sebesar 383 liter/detik.

Artinya, hingga 10 tahun mendatang kapasitas yang tersedia masih mencukupi kebutuhan air di Kabupaten Madiun. Kecamatan dengan dengan luasan jasa ekosistem penyedia air bersih terluas pada kelas sangat tinggi adalah Kecamatan Saradan dengan luas lahan 11173,99 ha, sedangkan pada kelas tinggi, Kecamatan Gemarang merupakan kecamatan dengan luas terbesar yaitu 4171,54 ha. Analisis jasa ekosistem penyedia air bersih yang dilakukan diharapkan mampu menjadi panduan bagi pengembangan daerah dan perlindungan lingkungan Kabupaten Madiun, dengan kondisi lingkungan yang terjaga serta didukung dengan keberadaan ruang terbuka hijau dan vegetasi yang terus ditingkatkan jumlahnya maka kebutuhan air di Kabupaten Madiun dapat dipenuhi di masa yang akan datang.

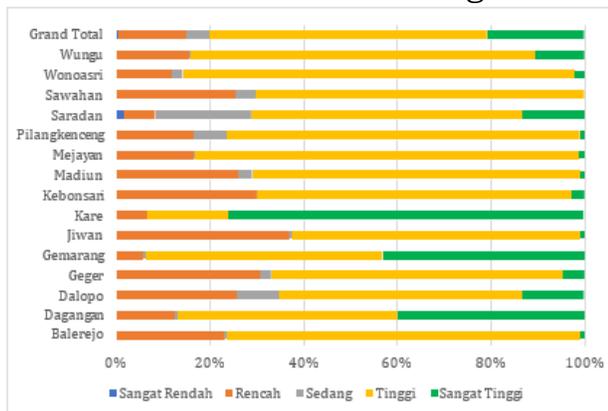
2.1.1.7.2.3 Jasa Ekosistem Pengaturan Iklim

Jasa ekosistem Pengaturan (regulating) adalah jasa yang dimiliki oleh ekosistem untuk mengatur kondisi lingkungan. Terdapat delapan jenis jasa ekosistem pengatur, yang pertama dan akan dipaparkan dalam pembahasan ini adalah jasa ekosistem pengatur iklim. Secara alamiah ekosistem memiliki fungsi jasa pengaturan iklim, yang meliputi pengaturan suhu, kelembaban dan hujan, angin, pengendalian gas rumah kaca & penyerapan karbon. Fungsi pengaturan iklim dipengaruhi oleh keberadaan faktor biotik khususnya vegetasi, letak dan faktor fisiografis seperti ketinggian tempat dan bentuk lahan. Kawasan dengan kepadatan vegetasi yang rapat dan letak ketinggian yang besar seperti pegunungan akan memiliki sistem pengaturan iklim yang lebih baik yang bermanfaat langsung pada pengurangan emisi karbon dioksida dan efek rumah kaca serta menurunkan dampak pemanasan global seperti peningkatan permukaan laut dan perubahan iklim ekstrem dan gelombang panas.

Untuk menentukan daya tampung yang dimiliki suatu kawasan dilakukanlah klasifikasi jasa ekosistem di wilayah tersebut menjadi lima

kelas yaitu kelas jasa pengaturan sangat rendah, rendah, sedang, tinggi dan sangat tinggi. Klasifikasi ini dapat membantu untuk dijadikan dasar pengambilan keputusan perencanaan wilayah, area dengan jasa ekosistem kelas tinggi dan sangat tinggi diartikan bahwa area tersebut memiliki kemampuan daya tampung lingkungan yang baik. Persebaran kelas jasa ekosistem di Kabupaten Madiun dipaparkan dalam gambar di bawah

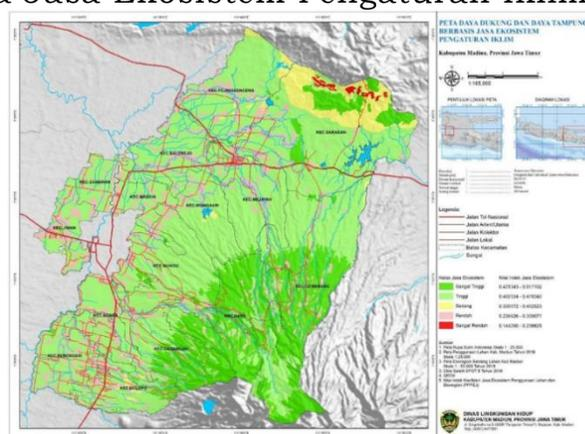
Gambar 2.10
Distribusi Luas Jasa Ekosistem Pengaturan Iklim



Sumber: Laporan DDDTLH, 2019

Secara umum perhitungan yang dilakukan menunjukkan bahwa Kabupaten Madiun memiliki jasa ekosistem pengaturan iklim yang sangat baik. Luasan jasa ekosistem pengaturan iklim yang paling dominan berada pada kategori tinggi dan sangat tinggi dengan luas berturut turut yaitu 66.331,92 ha (59,33%) dan 23.027 ha (20,60%). Tingginya jasa pengaturan iklim di Kabupaten Madiun diasumsikan terjadi karena lahan di Kabupaten Madiun masih banyak berupa area bervegetasi seperti lahan pertanian, hutan, dan kebun/tegalan. Menurut data penggunaan lahan, area bervegetasi non bangunan di Kabupaten Madiun pada tahun 2016 ialah seluas 75.671,16 ha atau sekitar 67,7% dari luas wilayah Kabupaten Madiun. Area bervegetasi dengan luasan yang cukup akan mengurangi efek pemanasan akibat radiasi matahari karena kemampuannya dalam mengintersepsi, merefleksikan, dan mengabsorpsi serta mentransmisikan sinar matahari.

Gambar 2.11
Peta Jasa Ekosistem Pengaturan Iklim



Sumber: Laporan DDDTLH, 2019

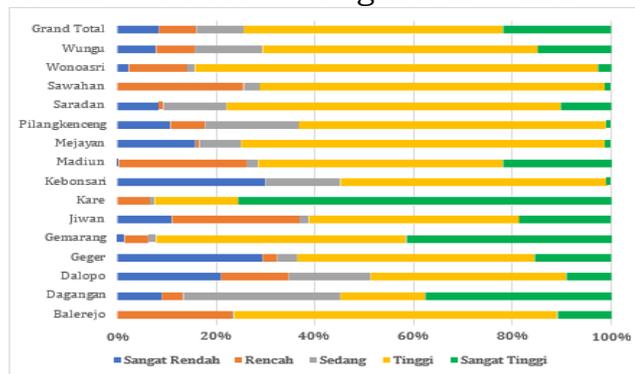
2.1.1.7.2.4 Jasa Ekosistem Pengaturan Tata Aliran Air dan Banjir

Jasa ekosistem pengaturan tata aliran air dan banjir berkaitan dengan kemampuan serta infrastruktur alam dari suatu wilayah untuk menampung, mengelola dan menjalankan siklus hidrologi yang efektif sehingga air dapat dimanfaatkan oleh makhluk hidup dengan optimal sekaligus meminimalisir bencana akibat luapan air. Jasa ekosistem pengaturan tata aliran air dan banjir (R2) sangat dipengaruhi oleh Siklus hidrologi. Siklus hidrologi (hydrology cycle), adalah pergerakan air dalam hidrosfer yang meliputi proses penguapan (evaporasi), pendinginan massa udara (kondensasi), hujan (presipitasi) dan pengaliran (flow). Siklus hidrologi yang terjadi di atmosfer meliputi terbentuknya awan hujan, terbentuknya hujan, dan evaporasi, transpirasi, evapotranspirasi. Sedangkan siklus hidrologi yang terjadi di biosfer dan litosfer yaitu ekosistem air yang meliputi aliran permukaan, ekosistem air tawar dan ekosistem air laut. Siklus hidrologi yang normal akan berdampak pada pengaturan tata air yang baik untuk berbagai macam kepentingan seperti penyimpanan air, pengendalian banjir, dan pemeliharaan ketersediaan air. Pengaturan tata air dengan siklus hidrologi sangat dipengaruhi oleh keberadaan tutupan lahan dan fisiografi suatu kawasan.

Jasa ekosistem pengaturan aliran air dan banjir di Kabupaten Madiun yang memiliki kelas tinggi yang relatif luas dan melebihi separuh luas wilayah secara keseluruhan yaitu 58.634,33 ha atau sekitar 52,45%. Luas tertinggi kedua ialah pada kategori sangat tinggi dengan luasan 24.425,41 ha atau 21,85%. Tingginya luasan lahan yang memiliki pengaturan tata aliran air dan banjir di Kabupaten Madiun berkaitan dengan luas tutupan lahan yang terbangun yang memiliki luasan lebih rendah dibandingkan area non terbangun. Area terbangun memiliki luasan kurang lebih 36.121,15 ha atau hanya sekitar 32,3% dari luas

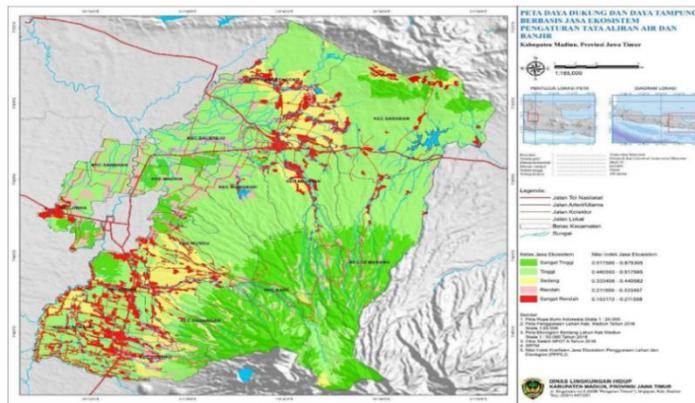
wilayah keseluruhan. Persentase luasan lahan non terbangun yang lebih besar dan terdapatnya vegetasi memungkinkan vegetasi yang berada di kecamatan ini mampu mencegah run off berlebihan yang sering memicu terjadinya banjir karena kemampuan akar serta seresah yang mampu menyerap serta menyimpan air sehingga akan menghambat atau menunda bagian hujan ini mencapai limpasan permukaan dan memberi kesempatan bagi air untuk melakukan infiltrasi.

Gambar 2.12 Jasa Ekosistem Pengaturan Tata Aliran Air dan Banjir



Sumber: Laporan DDDTLH, 2019

Gambar 2.13 Peta Jasa Ekosistem Tata Aliran Air dan Banjir



Sumber: Laporan DDDTLH, 2019

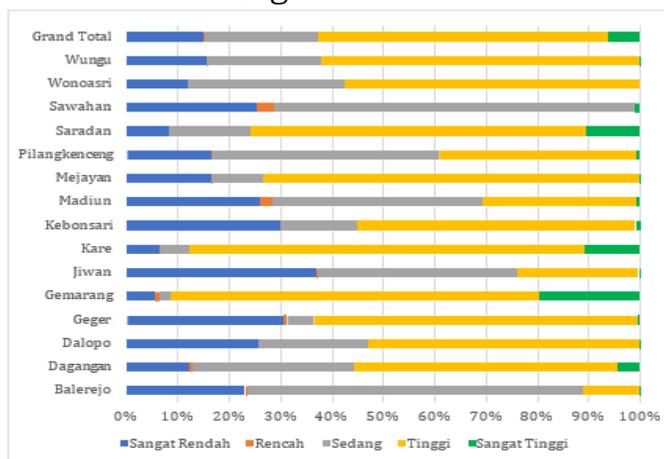
2.1.1.7.2.5 Jasa Ekosistem Pengaturan Pencegahan dan Perlindungan Bencana

Ekosistem, didalamnya juga mengandung unsur pengaturan pada infrastruktur alam untuk pencegahan dan perlindungan dari beberapa tipe bencana khususnya bencana alam. Beberapa fungsi pencegahan bencana alam dari kebakaran lahan, erosi, abrasi, longsor, badai dan tsunami berhubungan erat dengan keberadaan liputan lahan dan bentuklahan.

Tempat-tempat yang memiliki liputan vegetasi yang rapat dapat mencegah areanya dari bencana erosi, longsor, abrasi, dan tsunami. Selain itu bentuk lahan secara spesifik berdampak langsung terhadap sumber bencana, sebagai contoh bencana erosi dan longsor umumnya terjadi pada bentuk lahan struktural dan denudasional dengan morfologi

perbukitan. Jasa ekosistem pengaturan pengendalian dan pencegahan bencana alam berkaitan dengan kemampuan suatu daerah melindungi dan memberikan upaya perlindungan dan melindungi sekitar dari bencana erosi, longsor, abrasi, dan tsunami. Sehingga perlu diperhatikan bahwa Gambar 2.14 yang merupakan peta jasa ekosistem pengaturan dan perlindungan bencana, bukanlah merupakan peta yang menunjukkan adanya kerawanan terhadap kejadian bencana. Namun peta yang menggambarkan kemampuan suatu ekosistem dalam mengatur pencegahan dan perlindungan terhadap suatu bencana alam. Jasa ekosistem pengaturan pengendalian dan pencegahan bencana alam di Kabupaten Madiun memiliki klasifikasi sangat rendah, rendah, sedang, tinggi, dan sangat tinggi.

Gambar 2.14
Distribusi Luasan Jasa Ekosistem Pengaturan Pencegahan dan Perlindungan Bencana Alam



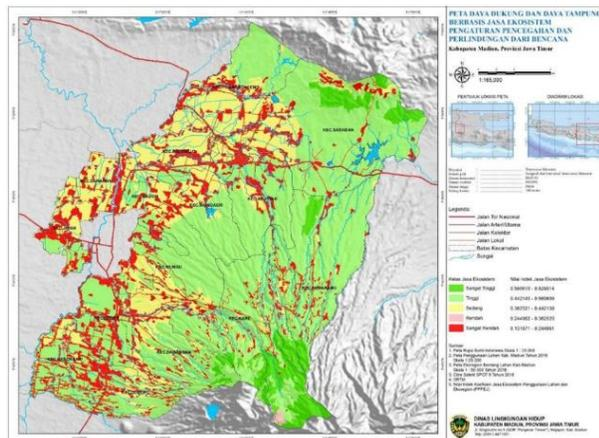
Sumber: Laporan DDDTLH, 2019

Secara umum, Kabupaten Madiun memiliki jasa ekosistem pengaturan pencegahan dan perlindungan bencana dalam kategori tinggi sampai sedang dengan lahan berturut-turut seluas 63.140,96 ha atau 58,48% dan 24.543,17 ha atau 21,95%. Diantara luas lahan dengan jasa ekosistem pengaturan dan pengendalian terhadap bencana yang tinggi, terdapat 15% lahan dengan fungsi jasa ekosistem yang sangat rendah atau setara dengan 16.771,47 ha. Terdapatnya fungsi jasa ekosistem kategori sangat rendah tersebut menandakan bahwa di Kabupaten Madiun masih mempunyai kerentanan bencana. Hal tersebut dikarenakan secara geologis, Kabupaten Madiun dilalui oleh zona patahan yaitu pada daerah utara Kecamatan Saradan.

Daerah ini pernah terjadi setidaknya satu kali gempa dengan kekuatan 4.0 SR pada bulan Juni 2015 dan beberapa gempa dengan skala rendah dan terjadi dengan intensitas yang tinggi (gempa swarm) pada bulan Februari 2016. Pada bulan Juni 2015 gempa terjadi di Dusun

Pohulung, Desa Klangon dengan kedalaman 5 km dan menimbulkan kerusakan bangunan rumah warga. Sedangkan gempa berikutnya pada Februari 2016 tidak begitu terasa guncangannya, karena merupakan gempa swarm. Di sebelah timur laut G. Pandan terdapat patahan aktif dengan orientasi barat daya – timur laut dan mekanisme patahan mengiri (sinistral). Selain itu secara hidrologi, Kabupaten Madiun juga memiliki kerentanan terhadap bencana banjir karena dilalui oleh 41 sungai sehingga memungkinkan terjadinya banjir luapan sungai terutama pada daerah-daerah yang terdapat di lembah atau cekungan, yaitu dataran dengan elevasi lebih rendah daripada elevasi dataran di sekitarnya seperti yang sering terjadi di Kecamatan Balerejo. Bencana yang kerap terjadi di Kabupaten Madiun Juga meliputi bencana angin Topan atau angin putting beliung. Sejak Tahun 2013 sampai dengan tahun 2016 tercatat 61 kejadian bencana Angin puting beliung.

Gambar 2.15
Peta Jasa Ekosistem Pengaturan Pencegahan dan Perlindungan Bencana



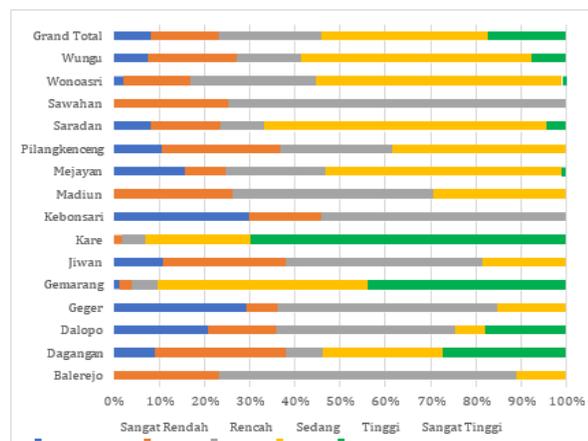
Sumber: Laporan DDDTLH, 2019

2.1.1.7.2.6 Jasa Ekosistem Pengaturan Kualitas Udara

Ekosistem memiliki kemampuan untuk memberikan manfaat berupa pengaturan terhadap kualitas udara yang baik. Kualitas udara. Sangat dipengaruhi oleh interaksi antar berbagai polutan yang diemisikan ke udara dengan faktor - faktor meteorologis (angin, suhu, hujan, sinar matahari) dan pemanfaatan ruang permukaan bumi. Semakin tinggi intensitas pemanfaatan ruang, semakin dinamis kualitas udara. Jasa pemeliharaan kualitas udara pada kawasan bervegetasi dan pada daerah bertopografi tinggi umumnya lebih baik dibanding dengan daerah non vegetasi. Pada gambar 2.16 dan gambar 2.17 dapat terlihat daerah-daerah di Kabupaten Madiun yang memiliki fungsi pengaturan terhadap kualitas udara yang terbagi kedalam lima kelas yakni Sangat Tinggi (hijau tua),

Tinggi (hijau muda), sedang (kuning), rendah (merah muda) dan sangat rendah (merah tua).

Gambar 2.16
Distribusi Luas Jasa Ekosistem Pengaturan
Pemeliharaan Kualitas Udara

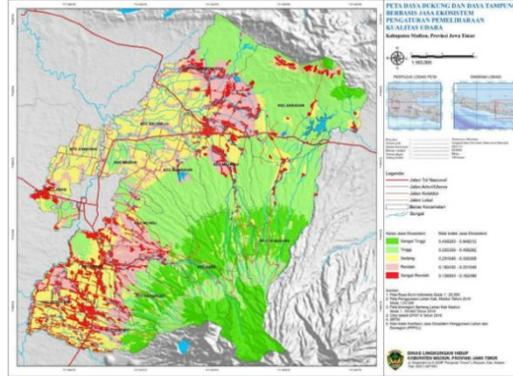


Sumber: Laporan DDDTLH, 2019

Berdasarkan perhitungan dapat dilihat bahwa Kabupaten Madiun memiliki jasa ekosistem pengaturan kualitas udara yang tinggi sampai sedang. Seluas 41.134,82 ha area di Kabupaten Madiun dikategorikan sebagai kelas jasa ekosistem tinggi dan 25.255,45 ha dikategorikan sebagai kelas jasa ekosistem sedang. Luas yang paling kecil ialah kelas jasa ekosistem sangat rendah dengan luasan 9.431,06 ha. Daya dukung lingkungan pengaturan kualitas udara yang dimiliki Kabupaten Madiun berkaitan dengan tutupan vegetasi seperti yang telah dipaparkan pada bahasan sebelumnya.

Perbaikan jasa ekosistem pengaturan kualitas udara wilayah dengan kelas sangat rendah dapat dilakukan secara biologis dan fisik, secara biologis penanaman pohon dan vegetasi lain akan membantu proses fotosintesis yang menghasilkan udara bersih yang dapat dimanfaatkan oleh manusia juga organisme hidup lainnya dalam menjalankan kehidupan. Proses fisik sendiri dapat dilakukan dengan melakukan pemantauan dan evaluasi terhadap aktivitas manusia yang bisa menimbulkan pencemaran terhadap udara seperti pemantauan uji emisi kendaraan.

Gambar 2.17
Peta Jasa Ekosistem Pengaturan Kualitas Udara



Sumber: Laporan DDDTLH, 2019

2.1.1.7.2 TINGKAT KERENTANAN DAN KAPASITAS ADAPATASI TERHADAP PERUBAHAN IKLIM

Iklim merupakan kondisi jangka panjang mengenai keadaan keadaan atmosfer mencakup suhu, tekanan, angin, kelembaban yang terjadi di suatu daerah selama kurun waktu yang panjang dengan penyelidikan dalam waktu yang lama minimalnya 30 tahun dan meliputi wilayah yang luas. Iklim mikro Kabupaten Madiun dapat diartikan sebagai kondisi iklim Kabupaten Madiun sebagai daerah yang lebih spesifik terhadap daerah yang lebih luas. Iklim mikro Kabupaten Madiun dapat dipengaruhi oleh berbagai hal, utamanya adalah aktivitas masyarakat yang dapat menghasilkan emisi dan gas buang, seperti pabrik dan penggunaan kendaraan bermotor dalam jumlah besar.

Perubahan iklim didefinisikan sebagai perubahan rata-rata dan/atau variabilitas sifat-sifatnya terkait kondisi iklim serta berlangsung selama jangka waktu yang panjang, biasanya dalam satu dekade atau lebih. Perubahan iklim dapat terjadi karena proses internal alami atau pendorong eksternal, atau oleh perubahan antropogenik dalam komposisi atmosfer atau penggunaan lahan yang berlangsung terus menerus (IPCC 2012). Dampak yang ditimbulkan akibat perubahan iklim berupa ancaman terjadinya bencana alam seperti banjir, kemarau, longsor, rob dan beberapa bencana lainnya. Secara jangka panjang perubahan iklim juga memiliki efek yang besar terhadap kondisi sosial ekonomi masyarakat. Tingkat kerentanan terhadap perubahan iklim dipengaruhi oleh 3 variabel yakni kemampuan adaptasi, keterpaparan dan sensitivitas. Kemampuan atau kapasitas adaptasi merupakan kemampuan untuk melakukan penyesuaian terhadap tekanan, perubahan atau gangguan akibat dari perubahan iklim dimana semakin kecil nilainya maka semakin rentan. Keterpaparan merupakan peluang terpapar terhadap guncangan atau gangguan yang diakibatkan perubahan iklim sedangkan sensitivitas

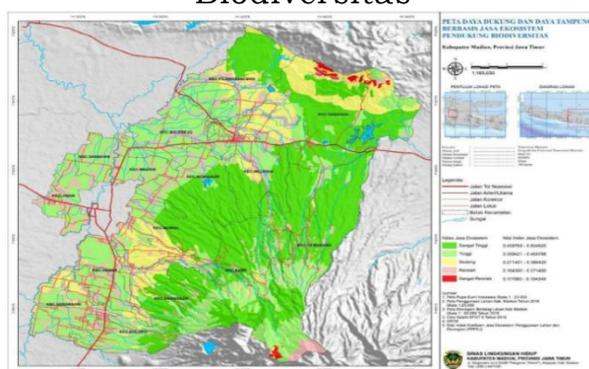
adalah kondisi yang menggambarkan tingkat kepekaannya terhadap gangguan akibat perubahan iklim. Kedua variable tersebut memiliki karakter semakin besar nilainya maka semakin rentan.

Secara keseluruhan dapat disimpulkan bahwa semua wilayah Kabupaten Madiun memiliki kerentanan terhadap perubahan iklim yang terus meningkat seiring dengan meningkatnya alih fungsi lahan terbangun serta perkembangan kondisi sosial ekonomi masyarakat di Kabupaten Madiun. Tingkat risiko perubahan iklim di Kabupaten Madiun tergolong masih rendah, namun demikian adaptasi dan mitigasi perubahan iklim sangat penting untuk dilakukan untuk menjaga keberlanjutan lingkungan di masa yang akan datang.

2.1.1.7.3 TINGKAT KETAHANAN DAN POTENSI KEANEKARAGAMAN HAYATI

Keanekaragaman hayati atau biodiversitas adalah semua kehidupan di atas bumi ini baik tumbuhan, hewan, jamur dan mikroorganisme serta berbagai materi genetik yang dikandungnya dan keanekaragaman sistem ekologi di mana mereka hidup. Termasuk didalamnya kelimpahan dan keanekaragaman genetik relatif dari organisme-organisme yang berasal dari semua habitat baik yang ada di darat, laut maupun sistem-sistem perairan lainnya. Keanekaragaman hayati berperan sangat penting dalam memenuhi kebutuhan dasar masyarakat seperti sandang, pangan, papan, obat-obatan dan bahan bakar. Pemanfaatan keanekaragaman hayati secara lebih luas yaitu berperan dalam pengaturan kondisi lingkungan seperti kesuburan tanah, hidrologi, suhu, kelembaban dan pengendalian pencemaran udara.

Gambar 2.18
Peta Daya Dukung Berbasis Jasa Ekosistem Pendukung Biodiversitas



Sumber: Laporan DDDTLH, 2019

2.1.1.7.4 KONDISI DAN ANALISIS DAYA TAMPUNG SAMPAH

Sampah merupakan material hasil sisa terakhir dari suatu proses produksi atau pengolahan lainnya yang sudah tidak dimanfaatkan. Material sisa tersebut dapat memiliki berbagai wujud antara lain padat,

cair atau gas. Pengelolaan sampah di Kabupaten Madiun menghadapi tantangan yakni semakin pesatnya aktivitas kegiatan ekonomi. Semakin pesat aktivitas di suatu daerah, maka semakin banyak pula sampah yang dihasilkan.

Umumnya pertumbuhan penduduk menjadi faktor pemicu meningkatnya volume timbulan sampah yang dihasilkan di suatu daerah. Tabel di bawah ini menunjukkan perkiraan jumlah timbulan sampah di Kabupaten Madiun per hari ditinjau dari jumlah penduduknya. Kecamatan Geger diperkirakan memiliki potensi timbulan sampah paling besar yakni 6,58 m³/hari sedangkan Kecamatan Sawahan memiliki potensi timbulan sampah paling kecil yakni 0,26 m³/hari. Total Timbulan sampah dari kegiatan domestik di Kabupaten Madiun diperkirakan kurang lebih 40,22 m³/hari atau 14.680 m³ dalam setahun.

Tabel 2.12
Perkiraan Jumlah Timbulan Sampah per Hari

| No | Kecamatan | Jumlah Penduduk | Timbulan Sampah (m ³ /hari) |
|-------|---------------|-----------------|--|
| 1 | Kebonsari | 59.240 | 5.92 |
| 2 | Geger | 65.770 | 6.58 |
| 3 | Dolopo | 59.950 | 6.00 |
| 4 | Dagangan | 52.860 | 5.29 |
| 5 | Wungu | 58.150 | 5.82 |
| 6 | Kare | 33.740 | 3.37 |
| 7 | Gemarang | 34.240 | 3.42 |
| 8 | Saradan | 7.109 | 0.71 |
| 9 | Pilangkenceng | 5.620 | 0.56 |
| 10 | Mejayan | 4.769 | 0.48 |
| 11 | Wonoasri | 3.606 | 0.36 |
| 12 | Balerejo | 4.594 | 0.46 |
| 13 | Madiun | 3.966 | 0.40 |
| 14 | Sawahan | 2.636 | 0.26 |
| 15 | Jiwan | 5.905 | 0.59 |
| TOTAL | | 745.980 | 40.22 |

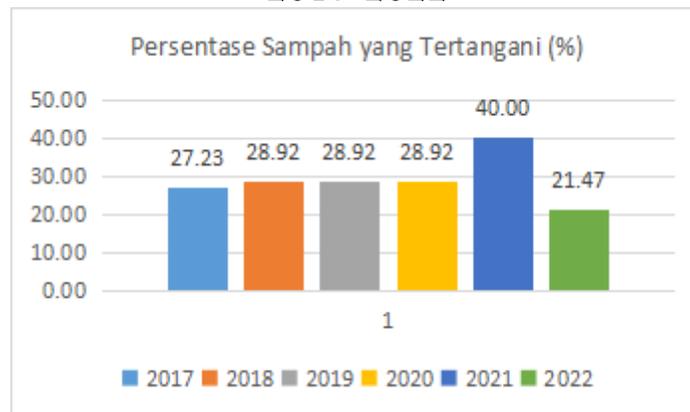
Sumber: IKPLHD Kabupaten Madiun, 2020

Berdasarkan data eksisting, TPA Kaliabu seluas 6 ha diperkirakan masih mampu menampung kebutuhan sampah Kabupaten Madiun sampai Tahun 2023. Pola pembuangan sampah yang ada di Kabupaten Madiun dilaksanakan dengan sistem individual dan komunal yang sudah dilayani oleh sistem pengelolaan sampah umum, mulai dari pengumpulan hingga pembuangan akhir yang dikelola oleh Dinas Lingkungan Hidup. Sampai saat ini Kabupaten Madiun terdapat total 8 TPS3R serta 121 Bank Sampah. Sementara untuk Tempat Pembuangan Sampah yang berupa container dan landasannya terdapat 34 unit.

Data pelayanan pengangkutan sampah menunjukkan adanya peningkatan sampah yang terlayani dari Tahun 2017 sebesar 27,23%

menjadi 28,92% pada Tahun 2018 – 2020. Tahun 2021 mengalami peningkatan yang signifikan menjadi 40,00%. Tahun 2022 mengalami penurunan menjadi 21,47%. Persentase sampah yang tertangani disajikan dalam grafik berikut:

Grafik 2.1
Persentase Sampah yang Tertangani di Kabupaten Madiun Tahun 2017-2022



Sumber : Dinas Lingkungan Hidup Kabupaten Madiun, Tahun 2023

Berdasarkan hasil prediksi dan permasalahan yang ada, maka arahan pengembangan prasarana persampahan meliputi :

- Umur TPA Kaliabu diperkirakan sampai Tahun 2023. Perlu adanya alternatif lokasi TPA baru, mengingat lokasi TPA Kaliabu berdekatan dengan penetapan Kawasan Perkotaan Mejayan yang dipersiapkan menjadi Ibukota Kabupaten Madiun. Selain itu perlu juga alternatif lokasi TPA baru untuk wilayah Kabupaten Madiun bagian selatan.
- Pemilihan lokasi baru untuk tempat pembuangan akhir harus sesuai dengan persyaratan teknis dan daya dukung lingkungan.
- Pengurangan masukan sampah ke TPA dengan konsep reduce-reuse-recycle (3R) di sekitar wilayah sumber sampah.
- Pengolahan dilaksanakan dengan teknologi ramah lingkungan sesuai dengan kaidah teknis.
- Rehabilitasi dan pengadaan sarana dan prasarana persampahan, bergerak dan tidak bergerak.
- Mengembangkan kemitraan dengan swasta dan kerjasama dengan kabupaten sekitarnya yang berkaitan untuk pengelolaan sampah dan penyediaan TPA.

2.1.1.7.5 DAMPAK DAN RISIKO LINGKUNGAN HIDUP

Pengelolaan lingkungan yang kurang tidak dan tidak optimal akan mengakibatkan adanya dampak atau risiko terhadap lingkungan hidup. Dampak lingkungan ada yang sifatnya positif maupun negatif yang pengaruhnya dapat dirasakan oleh manusia atau makhluk hidup lainnya.

Risiko lingkungan dapat didefinisikan sebagai potensi konsekuensi terancamnya sesuatu yang berharga dan dimana hasilnya tidak pasti. Umumnya risiko dinyatakan dalam bentuk probabilitas suatu kejadian yang menimbulkan konsekuensi terhadap kerugian material, kehidupan, mata pencaharian, kesehatan, ekosistem dan spesies, aset ekonomi, sosial dan budaya, jasa (termasuk jasa lingkungan) dan infrastruktur.

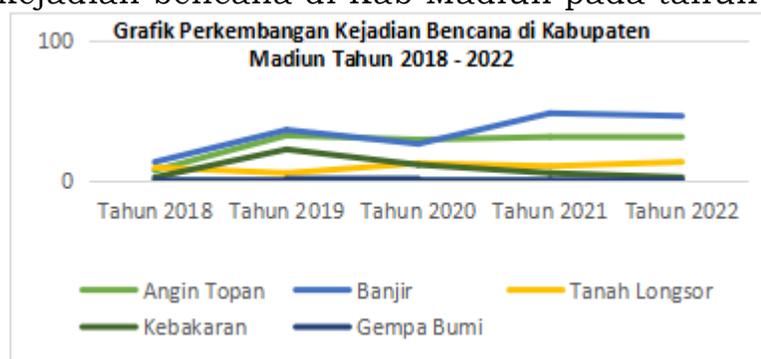
Tabel 2.13
Kejadian Bencana Tahun 2018-2022 di Kabupaten Madiun

| No | Jenis Bencana | 2018 | 2019 | 2020 | 2021 | 2022 |
|----|---------------|------|------|------|------|------|
| 1 | Angin Topan | 7 | 32 | 29 | 31 | 31 |
| 2 | Banjir | 13 | 36 | 26 | 48 | 46 |
| 3 | Tanah Longsor | 9 | 5 | 12 | 10 | 13 |
| 4 | Kebakaran | 2 | 22 | 11 | 5 | 2 |
| 5 | Gempa Bumi | 0 | 1 | 0 | 0 | 0 |
| | | 31 | 96 | 78 | 94 | 92 |

Sumber: BPPD Kabupaten Madiun, 2023

Bencana merupakan suatu kondisi sebagai akibat yang terjadi ketika ancaman mengenai suatu wilayah beserta penduduk yang ada di dalamnya dan dapat menimbulkan dampak baik langsung seperti adanya korban jiwa, kerusakan rumah dan infrastruktur serta dampak tidak langsung seperti hilang atau rusaknya fasilitas industri, jaringan transportasi, pasar serta area persawahan. Secara geografis Kabupaten Madiun memiliki kerentanan terhadap beberapa jenis bencana meliputi Banjir, Tanah Longsor, Angin Topan atau Angin Kencang, Kebakaran serta Gempa Bumi. Dalam kurun waktu 5 (lima) tahun jenis bencana yang paling sering muncul di Kabupaten Madiun yaitu Banjir, Angin Topan / Angin Kencang dan Banjir. Perkembangan kejadian bencana di Kabupaten Madiun pada tahun 2018 hingga 2022 digambarkan dalam grafik berikut :

Grafik 2.2
Perkembangan kejadian bencana di Kab Madiun pada tahun 2018 - 2022



Sumber: BNPB, 2023

Bencana Banjir merupakan salah satu jenis bencana yang paling sering terjadi di Kabupaten Madiun. Intensitas kejadian banjir semakin meningkat setiap tahunnya, hal ini diakibatkan selain kondisi iklim atau cuaca ekstrem dengan intensitas dan curah hujan yang tinggi, juga

dipengaruhi oleh kondisi topografi Kabupaten Madiun yang bervariasi dimana pada umumnya berada pada kemiringan lereng 0 – 8% yang tersebar di seluruh kecamatan serta kemiringan lereng >45% yaitu di Kecamatan Dagangan, Wungu, Kare dan Gemarang. Kondisi iklim di wilayah Kabupaten Madiun termasuk kategori iklim sedang atau Tipe C yang merupakan daerah tidak kering dan tidak basah, serta dipengaruhi oleh iklim laut dan iklim pegunungan dengan temperatur berkisar antara 20 – 35 derajat Celcius.

Bencana Angin Topan atau Angin Kencang pada umumnya terjadi pada musim pancaroba atau peralihan musim hujan ke musim kemarau dan sebaliknya, Namun dengan kondisi cuaca ekstrem saat ini, kejadian Angin kencang dapat terjadi hampir di sepanjang tahun. Dan kondisi kejadian angin kencang menunjukkan trend peningkatan dalam 5 tahun. Kejadian angin kencang dapat terjadi di beberapa lokasi di setiap kecamatan, dimana angin yang terjadi turun dengan cepat disertai dengan hujan lebat dan naiknya udara disertai dengan pusaran angin yang bersifat lokal dan terjadi dalam waktu yang sangat singkat. Dampak yang ditimbulkan berupa kerusakan rumah warga dan fasilitas umum, kerusakan tanaman maupun korban jiwa.

Bencana tanah longsor di Kabupaten Madiun juga menunjukkan trend peningkatan dalam 5 tahun. Terjadinya tanah longsor disebabkan oleh beberapa factor seperti kondisi geologi, hidrologi, topografi, jenis tanah, penggunaan dan pemanfaatan lahan, serta kondisi iklim atau perubahan cuaca. Semua faktor tersebut dapat mempengaruhi stabilitas lereng yang dapat memicu terjadinya gerakan atau perpindahan material pembentuk lereng atau yang disebut longsor. Secara umum kejadian tanah longsor di Kabupaten Madiun terjadi di wilayah dengan kemiringan lereng tinggi dan disertai oleh intensitas curah hujan yang tinggi seperti di Kecamatan Dagangan, Gemarang, Kare dan Saradan.

Jenis bencana lain yang juga ditemui di Kabupaten Madiun yaitu Gempa Bumi dan Kebakaran, namun tidak menunjukkan peningkatan yang signifikan setiap tahunnya. Kebakaran yang banyak terjadi di Kabupaten Madiun yaitu kebakaran lahan yang disebabkan faktor non alam seperti kelalaian manusia. Pada umumnya kejadian kebakaran sering terjadi pada saat musim kemarau sehingga kondisi kering dapat memicu penyebaran api lebih cepat. Secara geologi Kabupaten Madiun masih dipengaruhi oleh proses structural berupa patahan dan lipatan. Struktur geologi yang dijumpai di Kabupaten Madiun yaitu sesar dan

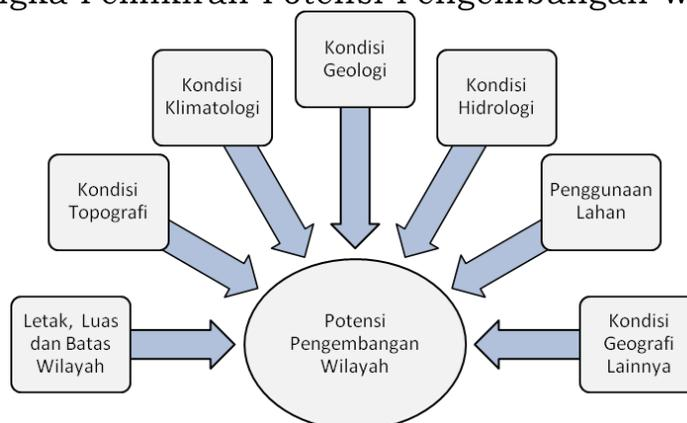
kekar, dimana pada zona sesar merupakan daerah yang lemah sehingga umumnya pada daerah ini banyak berkembang peristiwa alam gerakan tanah. Kabupaten Madiun masuk dalam zona gempa dengan percepatan antara 0,05 – 0,15 g (gravitasi) yang setara dengan skala V – VI pada skala MMI, dan merupakan daerah berkekuatan 5 hingga 6 Skala Richter dan termasuk dalam kelas kerawanan sedang. Kejadian Gempa Bumi di Kabupaten Madiun pernah terjadi pada Tahun 2019 yaitu di Desa Klangon, Kecamatan Saradan.

Kondisi risiko bencana yang dimiliki oleh Kabupaten Madiun menunjukkan penurunan dimana nilai Indeks Risiko Bencana (IRB) tahun 2022 mengalami penurunan menjadi 113,4 dengan kategori sedang dari tahun sebelumnya yang memiliki nilai mencapai 162 atau kategori tinggi. Upaya upaya yang dapat dilakukan untuk dapat menurunkan tingkat risiko bencana dapat dilakukan mulai dari tahapan pra bencana, saat darurat bencana maupun pasca bencana. Upaya mitigasi bencana dapat ditingkatkan dengan peningkatan kapasitas masyarakat melalui pelatihan maupun pembentukan desa Tangguh bencana. Sedangkan pada kondisi darurat bencana dapat diupayakan dengan peningkatan kemampuan penanganan bencana dan koordinasi penrahelix. Serta pada saat pasca bencana dapat diupayakan dengan peningkatan rehabilitasi dan rekonstruksi pasca bencana sehingga dampak bencana dapat dikurangi.

2.1.1.8 POTENSI PENGEMBANGAN WILAYAH

Potensi wilayah yang akan dikembangkan disajikan melalui kerangka pemikiran sebagaimana berikut:

Gambar 2.19
Kerangka Pemikiran Potensi Pengembangan Wilayah



Sumber : Gambar.G-C.2 Lampiran Permendagri 86 Tahun 2017

Berdasarkan deskripsi karakteristik wilayah, dapat diidentifikasi wilayah yang memiliki potensi untuk dikembangkan sebagai kawasan budidaya seperti perikanan, pertanian, pariwisata, industri, dan lain-lain dengan berpedoman pada rencana tata ruang wilayah.

Pada Sub bab sebelumnya telah diuraikan tentang kondisi demografi seperti ukuran, struktur, dan distribusi penduduk serta jumlah penduduk yang berubah setiap waktu. Analisis potensi pengembangan wilayah dikaitkan dengan kondisi kependudukan dengan merujuk pada populasi masyarakat secara keseluruhan atau kelompok tertentu yang didasarkan kriteria tertentu.

Berdasarkan Peraturan Daerah nomor 9 tahun 2011 tentang Rencana Tata Ruang Wilayah Kabupaten Madiun tahun 2009-2029, sistem perkotaan dan Pedesaan dibagi dalam 15 kecamatan, yang dijabarkan dalam Rencana Penetapan Kawasan Perkotaan Dan Pedesaan Di Kabupaten Madiun yaitu sebagai berikut:

Tabel 2.14
Rencana Penetapan Kawasan Perkotaan dan Pedesaan Kabupaten Madiun

| No. | Kecamatan | Perkotaan | Pedesaan |
|-----|---------------|---|---|
| 1 | Kebonsari | Singgahan, Balerejo | Tambakmas, Tanjungrejo, Sukorejo, Pucanganom, Krandegan, Sidorejo, alur, Mojorejo, Kebonsari, Rejosari, Bacem, Kedondong |
| 2 | Geger | Kertosari, Kertobayon, Sangen, Pagotan, Uteran, Jatisari | Banaran, Klorogan, Slambur, Geger, Sareng, Purworejo, Sumberejo, Jogodayuh, Nglandung, Samberejo, Putat, Kertosari, Kertobayon, Kaibon |
| 3 | Dolopo | Bangunsari, Dolopo, Mlilir, Glongang | Lembah, Kradinan, Suluk, Blimbing, Bader, Candimulyo, Glonggong, Doho, Ketawang |
| 4 | Dagangan | Dagangan, Sewulan, Jetis, Banjarsari Kulon, Banjarsari Wetan | Ketandang, Tilen, Mendak, Segulung, Padas, Ngranget, Joho, Kepet, Dagangan, Prambon, Banjarejo, Mruwak, Sukosari |
| 5 | Wungu | Mugut, Wungu, Mojopurno, Karangrejo | Sidorejo, Pilangrejo, Brumbun, Kresek, Mojayung, Bantengan, Tempursari, Nglandung, Nglambangan, Sobrah |
| 6 | Kare | Morang | Bodak, Kepel, Bolo, Kuwiran, Randualas, Cermo, Kare |
| 7 | Gemarang | Gemarang | Batok, Durenan, Winong, Tawangrejo, Sebayi, Nampu |
| 8 | Saradan | Desa Sugihwaras, Desa Sidorejo, Desa Sukorejo, Desa Bongsoputro, Desa Banjulan dan Ngepeh | Bandungan, Pajaran, Klumutan, Sumbersari, Bener, Tulung, Samberejo, Sumberbendo, Klagon |
| 9 | Pilangkenceng | Kenongorejo, Sumbergandu, Kedungrejo, wonoayu, Purworejo | Kedungmaron, Duren, Pilangkenceng, Muneng, Pulorejo, Ngale, Krebet, Kedungbanteng, Luworo, Gandul, Ngengor, Bulu, Dawuhan |
| 10 | Mejayan | Kaligunting, Krajan, Pandean, Mejayan, Bangunsari, Ngampel | Blabakan, Wonorejo, Kebonagung, Darmarejo, Sidodadi, Kuncen, Klecorejo, Kaliabu |
| 11 | Wonoasri | Purwosari, Klitk, Buduran | Ngadirejo, Jatirejo, Banyukambang, Sidomulyo, Pumpungrejo, Wonoasri, Bacong |
| 12 | Balerejo | Balerejo, Kebonangung | Garon, Gading, Jerukgulung, Sumberbening, Bulakrejo, Tapelan, Babadan Lor, Warurejo, Kedungjati, Glongong, Sogo, Banaran, Kedungrejo, Kuwu, Pacinan, Simo |
| 13 | Madiun | Tiron, Nglames, Bagi, Gunungsari | Dempelan, Betek, Sendangrejo, Sirapan, Dimong, Tulungrejo, Sumberejo, Tanjungrejo, Banjarsari |
| 14 | Sawahan | Pucangrejo, Sidomulyo, Bakur | Kanung, Rejosari, Krokrh, Lebakayu, Golan, Cabeledan, Sawahan, Pule, Kajang, Klumpit |
| 15 | Jiwan | Sukolilo, Kincangwetan, Jiwan, Sambirejo, Metesih, Kwangsen | Bakur, Grobogan, Wayut, Klangenserut, Teguhan, Ngetrep, Bedoho, Bibrik |

Sumber : RTRW Kabupaten Madiun Tahun 2009-2029

2.1.1.8.1 RENCANA SISTEM PEDESAAN

Sistem pusat permukiman pedesaan membentuk pusat pelayanan desa secara hierarki sebagai berikut:

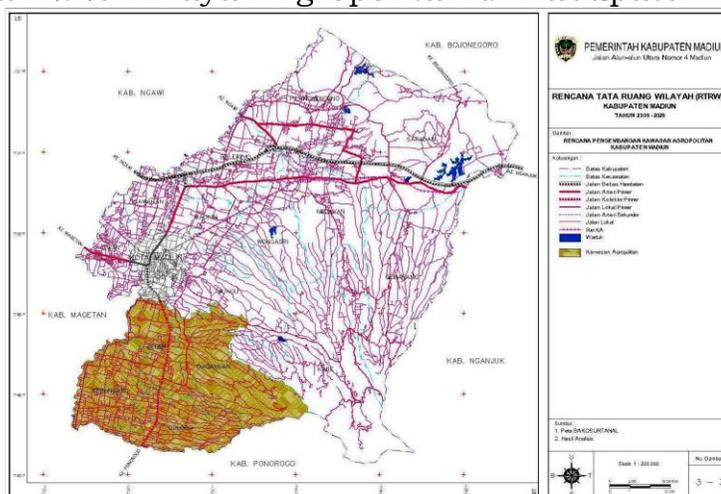
1. Pusat pelayanan antar desa
2. Pusat pelayanan setiap desa
3. Pusat pelayanan pada setiap dusun atau kelompok permukiman.

Pusat pelayanan desa tersebut secara berjenjang memiliki hubungan dengan pusat kecamatan sebagai kawasan perkotaan terdekat dengan perkotaan pusat SSWP dan dengan perkotaan Mejayan yang dipersiapkan menjadi Ibukota kabupaten maupun dengan Kota Madiun sebagai Pusat SWP di Jawa Timur bagian barat. Struktur ruang perdesaan tersebut merupakan upaya untuk mempercepat efek pertumbuhan dari pusat-pusat SSWP.

Salah satu bentuk pengembangan kawasan pedesaan di Kabupaten Madiun adalah pengembangan kawasan agropolitan di Geger, Dolopo, Dagangan dan Kebonsari serta kawasan agropolitan Wilis. Kawasan agropolitan yaitu kawasan yang terdiri atas satu atau lebih pusat kegiatan pada wilayah perdesaan sebagai sistem produksi pertanian dan pengelolaan sumber daya alam tertentu yang ditunjukkan oleh adanya keterkaitan fungsional dan hierarki keuangan satuan sistem permukiman dan sistem agrobisnis yang merupakan salah satu upaya mempercepat pembangunan pedesaan pertanian. Kawasan agropolitan dengan ketersediaan sumberdayanya, tumbuh dan berkembang dengan mengakses, melayani, dan mendorong usaha agrobisnis di desa-desa kawasan (hinterland) dan desa-desa sekitarnya.

Sesuai Surat Gubernur Jawa Timur Tanggal 24 Januari 2007 Nomor 050/41/201.2/2007 tentang Penetapan Kabupaten Madiun sebagai Lokasi Pengembangan Kawasan Agropolitan di Jawa Timur kemudian di tindaklanjuti dengan Keputusan Bupati Madiun Nomor 271 Tahun 2005 tentang Penetapan Lokasi Kawasan Agropolitan Gedangsari, yaitu meliputi Kecamatan Geger, Dolopo, Dagangan, dan Kebonsari atau disebut Gedangsari. Produk unggulan yang dikembangkan di kawasan Agropolitan Gedangsari meliputi kakao, buah-buahan, tebu, sapi potong, domba dan ikan segar.

Gambar 2.20 Wilayah Agropolitan di Kabupaten Madiun



Sumber : Bappeda Kabupaten Madiun, Tahun 2021 (RTRW 2009-2029)

2.1.1.8.2 RENCANA SISTEM PERKOTAAN

1. Hierarki atau Besaran Perkotaan

Potensi perkembangan jumlah penduduk dan potensi perkembangan luasan kawasan perkotaan mengindikasikan pola perkembangan yang berbeda. Berdasarkan potensi perkembangan perkotaan tersebut hierarki perkotaan di Kabupaten Madiun berdasarkan tipe perkotaan diklasifikasikan sebagai berikut :

- Perkotaan Kecil (jumlah penduduk 50.000 – 100.000 jiwa) : Perkotaan Mejayan.
- Perkotaan Lainnya (jumlah penduduk < 25.000 jiwa) : seluruh Ibukota Kecamatan yang ada di Kabupaten Madiun.

2. Rencana Sistem dan Fungsi Perwilayahan

Setiap kawasan perkotaan akan memiliki jangkauan pelayanan tertentu sesuai dengan hierarki perkotaan masing-masing. Penentuan Sub Satuan Wilayah Pengembangan dilakukan dengan pendekatan homogenitas, pola aliran barang dan jangkauan pelayanan yang dilakukan. Untuk itu, dibuat sesuai dengan hierarki perkotaan masing-masing dan fungsi yang harus diemban bagi setiap wilayah pendukung.

Satuan wilayah pengembangan ini memiliki fungsi:

- Menciptakan keserasian dan keseimbangan struktur ruang wilayah.
- Sebagai pusat pertumbuhan bagi wilayah hinterland, sehingga diharapkan mampu sebagai motor penggerak pembangunan.
- Sebagai motor penggerak perekonomian wilayah.
- Sebagai stimulator bagi perkembangan pembangunan dan pertumbuhan perekonomian wilayah.

Satuan wilayah pengembangan diharapkan dapat berperan secara efektif untuk:

- a. Menciptakan keserasian dan keterpaduan struktur ruang secara berhierarki dari tingkat pelayanan lokal, regional dan nasional.
- b. Mendukung strategi kebijakan keruangan dalam pembangunan wilayah Kabupaten Madiun.
- c. Mendukung rencana struktur ruang wilayah Kabupaten Madiun yang tidak terpisahkan dari struktur tata ruang wilayah Provinsi.

Kabupaten Madiun terbagi dalam 4 (empat) Sub Satuan Wilayah Pengembangan (SSWP) yang dibentuk di Kabupaten Madiun adalah :

- a. SSWP – I adalah kawasan yang dipersiapkan menjadi bagian dari ibukota kabupaten dengan fungsi utama pusat pelayanan fasilitas umum, perdagangan dan jasa, pusat pemerintahan skala kabupaten serta permukiman perkotaan. SSWP I merupakan pusat pengembangan Mejayan, meliputi : Kecamatan Mejayan, Kecamatan Wonoasri, Kecamatan Pilangkenceng, Kecamatan Saradan dan Kecamatan Balerejo.

Fungsi wilayah SSWP I adalah :

- Pusat pemerintahan Kabupaten
- Pusat perdagangan dan jasa skala kabupaten
- Pusat pelayanan umum skala kabupaten
- Kawasan pengembangan pertanian, perikanan, pariwisata, kehutanan dan industri.

- b. SSWP – II adalah kawasan-kawasan yang menjadi wilayah limpahan dari Kota Madiun dengan fungsi utama sebagai kawasan perdagangan dan jasa, fasilitas umum serta permukiman, meliputi Kecamatan Jiwan, Kecamatan Sawahan, Kecamatan Madiun dan sebagian Kecamatan Wungu (Desa Sidorejo, Desa Munggut, Desa Pilangrejo, Desa Mojopurno, Desa Mojoyayung, Desa Bantengan, Desa Tempursari, dan Desa Nglanduk).

Fungsi wilayah SSWP II adalah :

- Pertahanan dan keamanan
- Perdagangan dan jasa
- Pertanian
- Peternakan
- Perkebunan
- Industri kecil

c. SSWP – III adalah kawasan-kawasan yang direncanakan menjadi kawasan agropolitan, agrowisata, ekowisata, dan agroforestri, di Kabupaten Madiun, meliputi Kecamatan Dolopo, Kecamatan Geger, Kecamatan Dagangan dan Kecamatan Kebonsari.

Fungsi wilayah SSWP III adalah :

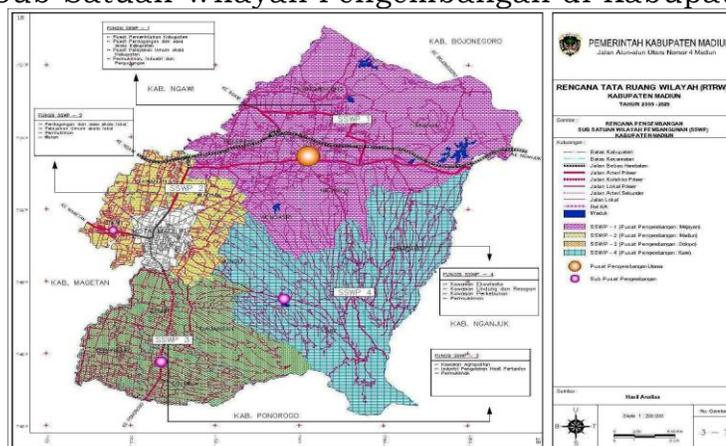
- Perdagangan dan jasa
- Pertanian
- Peternakan
- Perikanan
- Perkebunan
- Industri kecil pengolah hasil
- Kawasan lindung
- Pariwisata

d. SSWP – IV adalah kawasan-kawasan yang direncanakan untuk pengembangan ekowisata dan fungsi lindung di Kabupaten Madiun (Ecological City), meliputi Kecamatan Kare, Kecamatan Gemarang dan sebagian Kecamatan Wungu (Desa Karangrejo, Desa Brumbun, Desa Kresek, Desa Wungu, Desa Nglambangan dan Desa Sobrah).

Fungsi wilayah SSWP IV adalah :

- Perdagangan dan jasa
- Pertanian
- Peternakan
- Perkebunan
- Kawasan lindung
- Pariwisata

Gambar 2.21
Rencana Sub Satuan Wilayah Pengembangan di Kabupaten Madiun



Sumber : Bappeda Kabupaten Madiun, Tahun 2021 (RTRW 2009-2029)

2.1.1.8.3 RENCANA PENGEMBANGAN SISTEM JARINGAN PRASARANA UTAMA

Mengantisipasi permasalahan prasarana transportasi yang terjadi saat ini maupun masa yang akan datang serta upaya pengembangan wilayah secara optimal, maka pengembangan jaringan jalan di Kabupaten Madiun antara lain:

1) Rencana Peningkatan Jalan Menuju Interchange (Pintu Tol) Jalan Tol dan Stasiun Kereta Api.

Dengan telah dibangunnya jalan tol untuk ruas jalan di wilayah Kabupaten Madiun dan Pengembangan Stasiun serta Peningkatan Status Stasiun Kereta Api, perlu direncanakan pembangunan dan peningkatan jalan, yaitu

a). Pada ruas-ruas jalan menuju Interchange (Pintu Tol) Madiun (Bagi/Dumpil) dan Muneng (Purworejo), baik dari Arah Kota Madiun-Dolopo, Madiun-Maospati dan Kota Caruban-Saradan.

b). Pada ruas – ruas jalan menuju Stasiun Caruban, Saradan dan Babatan.

2) Jalan penghubung antara jalan nasional dengan rencana jalan selingkar willis.

Berdasarkan Peraturan Presiden Nomor 80 Tahun 2019 tentang Percepatan Pembangunan Ekonomi di Kawasan Gresik – Bangkalan – Mojokerto – Surabaya – Sidoarjo – Lamongan, Kawasan Bromo – Tengger – Semeru, serta Kawasan Selingkar Wilis dan Lintas Selatan, kawasan Selingkar Wilis menjadi Kawasan prioritas pembangunannya, terutama infrastruktur jalan penghubung antar kabupaten.

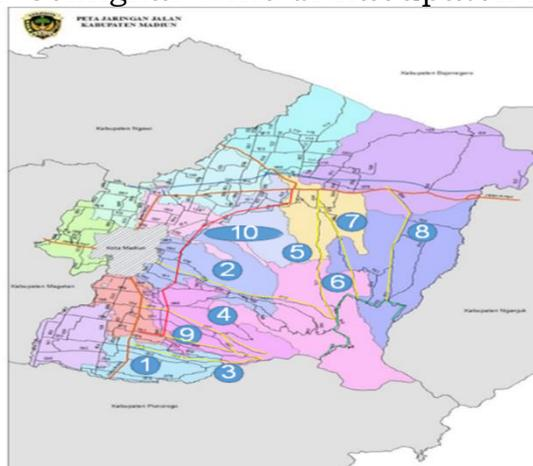
Adapun ruas jalan Kabupaten Madiun yang termasuk dalam jalur Selingkar Wilis yang menjadi prioritas pembangunannya adalah:

Tabel 2.15
Panjang Ruas Jalan Prioritas Pembangunan
Kabupaten Madiun

| NO | RUAS | PANJANG (Km) |
|----|-------------------------------------|--------------|
| 1 | Jl. Mundu -Bts. Nganjuk (153) | 11,18 |
| 2 | Jl. Kare - Mundu (024) | 14,24 |
| 3 | Jl. Kare - Plosorejo (148) | 4,71 |
| 4 | Jl. Plosorejo - Bts. Ponorogo (149) | 8,38 |
| | JUMLAH | 38,51 |

Sumber : RTRW Kabupaten Madiun Tahun 2009-2029

Gambar 2.22
 Jalur Ring 1 Selingkar Wilis di Kabupaten Madiun



Untuk rencana pembangunan jalan penghubung menuju Selingkar Wilis, sebagai berikut:

Tabel 2.16
 Panjang Rencana Pembangunan Jalan Penghubung

| NO | RUAS | PANJANG (Km) |
|--------|---|---------------|
| 1 | Jl. Dolopo - Bts. Ponorogo (022) | 5,67 |
| 2 | Jl. Batas Kota Madiun – Dungus – Kare (016) | 9,74 |
| 3 | Jl. Segulung - Suluk (090) | 14,96 |
| 4 | Jl. Dagangan – Pesanggrahan (087) | 11,5 |
| 5 | Jl. Blabakan - Randualas (127) | 14,52 |
| 6 | Jl. Kare - Randualas (150) | 3,43 |
| 7 | Caruban-Morang-Kare | 20,00 |
| 8 | Jl. Saradan - Mundu (008) | 12,11 |
| 9 | Jl. Slambur –Segulung (041) Ketandan-Mendak (089) Mendukung Pembangkit Listrik Panas Bumi | 16,55 |
| 10 | Jalan lingkaran selatan | 28,30 |
| JUMLAH | | 136,78 |

Sumber : RTRW Kabupaten Madiun Tahun 2009-2029

3) Sistem Jaringan Jalan

Rencana pengembangan sistem jaringan jalan meliputi:

- a) Jalan nasional sebagai jalan arteri primer meliputi ruas Jl. A.Yani (Caruban), Batas Kota Caruban - Batas Kab.Nganjuk,Batas Kab.Ngawi - Batas Kota Caruban.
- b) Jalan nasional sebagai jalan kolektor primer meliputi ruas Jl. Panglima Sudirman (Caruban), Batas Kota Madiun - Batas Kota Caruban, Maospati - Batas Kota Madiun, Jl. Soekarno-Hatta (Jl.Ponorogo)(Madiun).
- c) Jalan propinsi sebagai jalan kolektor primer meliputi ruas Bajulan - Kaligunting, Jalan Patimura (Caruban).
- d) Jalan strategis nasional meliputi ruas Madiun–Ponorogo.
- e) Jalan kabupaten sebagai Jalan Lokal Primer meliputi ruas :
 - Nganjuk–Madiun–Ponorogo (Jalan Lingkar Wilis/ Ngadipono);
 - Sawahan (Nganjuk)–Gemarang–Saradan–Pilangkenceng –Sekar (Bojonegoro);

- Dolopo–Krandegan–Gorang–Gareng (Kabupaten Magetan);
- Bulu–Kenongorejo–Sekar (Kabupaten Bojonegoro);
- Mejayan – Klecorejo – Wonorejo – Kebonagung – Tawangrejo – Batok (kawasan panas bumi)–Cermo–Randualas–Kare– Kuwiran–Wungu–Karangrejo–Mojopurno–Sidorejo–Dagangan–Kepet–Sareng (kawasan panas bumi)–Geger–Slambur;
- Slambur – Geger – Kepet – Dagangan – Sidorejo – Mojopurno – Nglanduk – Dimong – Kebonagung – Balerejo – Kedungjati –Pacinan – Simo – Muneng – Krebet – Kenongorejo – Bulu–Sekar (Kabupaten Bojonegoro);
- Demangan (Kota Madiun)–Putat–Sambirejo–Kedondong– Rejosari–Mojorejo–Tambakmas–Ponorogo.

f) Jalan kota, meliputi : Ruas lingkaran perkotaan Mejayan.

4) Jalan Tembus Potensial

Jalan potensial yang dikembangkan di Kabupaten Madiun, merupakan jalan-jalan yang menuju perbatasan, meliputi:

a) Lingkaran Wilis/Ngadipono (Nganjuk–Madiun–Ponorogo)

Jalan tembus ini direncanakan untuk optimalisasi pengembangan kawasan wisata Gunung Wilis dan agrowisata sehingga diharapkan kawasan wisata Gunung Wilis dapat dikembangkan dan sekaligus mempermudah distribusi hasil kegiatan pertanian disekitarnya.

b) Sawahan (Kabupaten Nganjuk) – Gemarang – Saradan – Pilangkenceng - Sekar (Kabupaten Bojonegoro)

Jalan tembus ini dikembangkan untuk optimalisasi Waduk Kedungbrubus sebagai salah satu destinasi pariwisata di Kabupaten Madiun, maupun meningkatkan aksesibilitas dari Bojonegoro ke Perkotaan Mejayan.

c) Randualas – Kawasan Agrowisata Gunung Wilis.

Untuk lebih rinci sebagai tabel berikut ini :

Tabel 2.17
Ruas Jalan Tembus Potensial Kabupaten Madiun

| NO. | Nama Ruas | Panjang (Km) |
|-----|---|--------------|
| 1. | Jl. Lembahbang - Bts. Bojonegoro (Klino) (048) | 11,98 |
| 2. | Jl. Ngepeh-Tulung (011) - Klangon (105) | 19,00 |
| 3. | Jl. Bajulan-Kengorejo (002) –Sumbangandu-Bulu (112)- Bts Bojonegoro (Sekar) (115) | 14,5 |
| 4. | Jl. Balerejo-muneng | 7,8 |
| 5. | Jl. Teguhan-Bibrik (093)- Sidomulyo-Kanung (102) -Tiron | 6,5 |
| 6. | Jl. Uteran – Batas Magetan (006) | 7,1 |
| 7. | Jembatan Tiron (melintasi Kali Madiun) | 280 mtr |
| | Jumlah | 66.88 |

Sumber : RTRW Kabupaten Madiun Tahun 2009-2029

2.1.1.8.3.1 Rencana Fungsi Jaringan Jalan

Undang-undang Nomor 38 tahun 2004 tentang Jalan membagi sistem jaringan jalan dalam dua sistem yaitu sistem primer dan sistem sekunder. Sistem jaringan primer merupakan sistem jaringan jalan dengan peran pelayanan distribusi barang dan jasa untuk pengembangan wilayah di tingkat nasional, dengan menghubungkan simpul jasa distribusi yang berwujud pusat-pusat kegiatan. Sistem jaringan primer ini meliputi arteri primer, kolektor primer dan lokal primer. Secara administratif sistem jaringan jalan primer merupakan kewenangan pemerintah pusat dan provinsi.

Sistem jaringan sekunder merupakan sistem jaringan jalan dengan peranan pelayanan distribusi barang dan jasa di dalam kawasan perkotaan. Sistem jaringan sekunder ini meliputi arteri sekunder, kolektor sekunder, lokal sekunder dan jalan lingkungan. Secara administratif sistem jaringan jalan sekunder merupakan kewenangan pemerintah kota atau kabupaten.

Berdasarkan kriteria tersebut, jaringan jalan di Kabupaten Madiun berdasarkan fungsinya sebagai berikut :

- a. Jalan nasional sebagai jalan arteri primer : Ruas Nganjuk – Mejayan– Ngawi.
- b. Jalan nasional sebagai jalan kolektor primer : Ruas Mejayan– Madiun – Maospati – Ngawi.
- c. Pengusulan ruas jalan Kabupaten menjadi Jalan Provinsi, yang merupakan ruas penghubung dengan perbatasan daerah sekitar, meliputi ruas :
 - 1) Ruas jalan Bagi – Batas Ngawi sepanjang 2,71 km;
 - 2) Ruas jalan Pule – Batas Ngawi sepanjang 1,50 km;
 - 3) Ruas jalan Balerejo – Muneng sepanjang 7,80 km;
 - 4) Ruas jalan Kaligunting – Bajulan sepanjang 4,96 km;
 - 5) Ruas jalan Pattimura sepanjang 1,00 km;
 - 6) Ruas jalan Uteran – Batas Magetan sepanjang 7,11 km;
 - 7) Ruas jalan Lemahbang – Klino sepanjang 11,98 km;
 - 8) Ruas jalan Krokeh – Batas Magetan sepanjang 5,37 km;
 - 9) Ruas jalan Jiwan – Batas Magetan sepanjang 3,52 km.
- d. Jalan strategis nasional meliputi ruas Madiun – Ponorogo, ruas Caruban – Saradan, ruas Caruban – Batas Kota Madiun, ruas Madiun – Maospati serta ruas Caruban – Ngawi.

- e. Jalan Kabupaten sebagai Jalan Lokal Primer, meliputi ruas:
- 1) Nganjuk – Madiun – Ponorogo (Jalan Lingkar Wilis/Ngadipono).
 - 2) Sawahan (Nganjuk) – Gemarang – Saradan – Pilangkenceng – Sekar (Bojonegoro).
 - 3) Dolopo – Krandegan – Gorang-Gareng (Kabupaten Magetan).
 - 4) Bulu – Kenongorejo – Sekar (Kabupaten Bojonegoro).
 - 5) Mejayan – Klecorejo – Wonorejo – Kebonagung – Tawangrejo – Batok (kawasan panas bumi) – Cermo – Randualas – Kare – Kuwiran – Wungu – Karangrejo – Mojopurno – Sidorejo – Dagangan – Kepet – Sareng (kawasan panas bumi) – Geger – Slambur.
 - 6) Slambur – Geger – Kepet – Dagangan – Sidorejo – Mojopurno – Nglanduk – Dimong – Kebonagung – Balerejo – Kedungjati – Pacinan – Simo – Muneng – Krebbe – Kenongorejo – Bulu – Sekar (Kabupaten Bojonegoro).
 - 7) Demangan (Kota Madiun) – Putat – Sambirejo – Kedondong – Rejosari – Mojorejo – Tambakmas – Ponorogo.
- f. Jalan kota meliputi ruas lingkaran perkotaan Mejayan.
- g. Jalan lingkungan meliputi ruas di lingkungan permukiman dan ruas yang menghubungkan antar permukiman di seluruh kecamatan.

2.1.1.8.3.2 Rencana Sistem Pelayanan Angkutan Umum Rencana Pengembangan Terminal

Seiring dengan perkembangan Kabupaten Madiun, untuk itu perlu direncanakan pengembangan terminal baik terminal barang maupun penumpang. Pengembangan terminal tersebut dapat menunjang segala aktivitas maupun kegiatan terutama sektor perekonomian. Rencana pengembangan terminal di Kabupaten Madiun adalah sebagai berikut:

a. Terminal Penumpang

Terminal penumpang merupakan terminal angkutan darat dimana bus antar wilayah baik antar provinsi ataupun antar kabupaten dapat melakukan transit sesuai dengan jalur tujuan. Seiring dengan perkembangan angkutan penumpang Kabupaten Madiun, maka perlu pembenahan sarana dan prasarana penunjang terminal yang sesuai dengan fungsinya/kelasnya.

Rencana pengembangan terminal penumpang di Kabupaten Madiun adalah :

- 1) Peningkatan infrastruktur pendukung dan pelayanan Terminal Mejayan di Perkotaan Mejayan sebagai terminal tipe B yang berfungsi

melayani kendaraan umum untuk angkutan antar kota, antar provinsi (AKAP), angkutan antar kota dalam provinsi (AKDP), angkutan kota dan angkutan pedesaan. Rencana pengembangan terminal di Mejayan dari tipe B menjadi Tipe A, memerlukan lahan pengembangan yang lebih luas, sehingga terminal ini perlu untuk dipindahkan pada wilayah yang strategis sesuai dengan peraturan perundang-undangan. Terminal Mejayan sebagai terminal Tipe A melayani jalur antar kota atau provinsi dengan trayek Surabaya – Mejayan – Madiun – Ponorogo/Magetan dan Surabaya – Mejayan – Ngawi – Solo.

- 2) Selain terminal utama, pengembangan terminal penumpang di Kabupaten Madiun meliputi pengoptimalan Sub Terminal di Perkotaan Dolopo (terminal tipe C) baik pelayanan, peningkatan sarana dan prasarana maupun pengembangan jalur angkutan.
- 3) Pengembangan kawasan parkir di koridor jalan arteri primer.

b. Terminal Agribis

Selain pengembangan terminal barang, Kabupaten Madiun memerlukan terminal induk sebagai pusat pengembangan agribis (terminal agrobis) yang direncanakan di Kecamatan Dolopo.

2.1.1.8.3.3 Jalur Kereta Api Umum

Peningkatan dan pengembangan kereta api sangat dibutuhkan untuk menunjang pergerakan penumpang dan barang. Rencana pengembangan jaringan jalur kereta api umum yang perlu dilakukan antara lain :

- a. Jaringan jalur ganda (double track) kereta api umum pada jalur Nganjuk – Madiun – Ngawi, telah selesai dilaksanakan;
- b. Mengembangkan kereta api komuter ruas Madiun – Ponorogo melalui konservasi jaringan jalur kereta api umum yang mati.

Sedangkan rencana pengembangan stasiun kereta api yang perlu dilakukan antara lain :

- 1) Meningkatkan infrastruktur pendukung dan pelayanan di Stasiun Kereta Api Caruban, Saradan dan Babatan;
- 2) Mengembangkan meningkatkan Status Stasiun Kereta Api Caruban dan Saradan menjadi stasiun pemberangkatan dan pemberhentian dengan menambah frekuensi kelas eksekutif, dan Stasiun babadan sebagai stasiun barang.

c. Sempadan Jaringan Kereta Api

Dalam ketentuan ini, yang dimaksud dengan daerah manfaat jalan kereta api adalah jalan rel beserta tanah di kiri dan kanannya yang dipergunakan untuk konstruksi jalan rel. Daerah milik jalan kereta api yaitu daerah manfaat jalan kereta api beserta tanah di kiri dan kanannya yang dipergunakan untuk pengamanan konstruksi.

- 1) Ruang Manfaat Jalan (Rumaja) Kereta Api;
- 2) Ruang Milik Jalan (Rumija) Kereta Api;
- 3) Ruang Pengawasan Jalan (Ruwasja) Kereta Api.

Untuk perlindungan sempadan kereta api antara lain meliputi upaya penataan kawasan dengan cara merelokasi pada penduduk yang berada di sempadan rel, pengadaan taman, jalan yang menghubungkan antar kelurahan/desa, serta penataan/perbaikan lahan sempadan.

2.1.1.9 RENCANA PENGEMBANGAN SISTEM JARINGAN PRASARANA LAINNYA

1. Rencana Pengembangan Sistem Jaringan Energi/Kelistrikan

a. Rencana Pengembangan Pembangkit Tenaga Listrik

Pengembangan pembangkit tenaga listrik pada kawasan perencanaan diarahkan untuk mengantisipasi kebutuhan daya listrik, antara lain meliputi :

- 1) Mengoptimalkan PLTA Golang dan Giringan di Kecamatan Kare
- 2) Pengembangan sumberdaya energi dimaksudkan untuk menunjang penyediaan jaringan listrik dan pemenuhan energi. Pembangkit listrik yang sekarang sedang dikembangkan adalah pembangkit listrik tenaga panas bumi yang terletak di Desa Mendak Kecamatan Dagangan, dalam tahap eksplorasi.
- 3) Pengembangan energi baru dan terbarukan meliputi pengembangan pembangkit listrik tenaga mikrohidro, pembangkit listrik tenaga surya, dan pembangkit listrik tenaga biogas bagi kawasan terpencil yang tidak memperoleh pasokan tenaga listrik dari PLN baik secara swadaya masyarakat, bantuan dari Pemerintah maupun bantuan dari swasta.

b. Rencana Pengembangan Jaringan Prasarana Energi

Tujuan dari rencana pengembangan jaringan prasarana energi adalah memenuhi kebutuhan akan sistem prasarana dan sarana jaringan energi yang berfungsi dalam mendorong pertumbuhan ekonomi dan peningkatan kesejahteraan masyarakat dalam kaitannya dengan kegiatan pengembangan/pembangunan daerah, terdiri dari:

- 1) Pengembangan Jaringan Minyak dan Gas Bumi

2) Pengembangan Jaringan Transmisi Tenaga Listrik dan Gardu Induk Distribusi Listrik

2. Rencana Pengembangan Sistem Jaringan Prasarana Telekomunikasi

Rencana pengembangan prasarana telekomunikasi diarahkan pada peningkatan jangkauan pelayanan dan kemudahan mendapatkannya. Dalam hal ini, penyediaan tower BTS (Base Transceiver Station) sangat penting untuk mendukung kebutuhan telekomunikasi masyarakat, sehingga BTS dapat menjangkau ke pelosok perdesaan. Dalam pemanfaatannya BTS direncanakan menjadi BTS terpadu, hal ini dilakukan untuk menghindari terciptanya hutan tower.

3. Rencana Pengembangan Sistem Jaringan Sumber Daya Air

a. Rencana Pengembangan Sistem Jaringan Sumberdaya Air Lintas Kabupaten/ Kota.

Kabupaten Madiun memiliki sumberdaya air cukup besar baik dari beberapa sungai yang melintasi Kabupaten Madiun maupun dari sumber-sumber air yang berada di waduk/embung. Dari 41 sungai yang melalui Kabupaten Madiun terdapat tiga sungai yang berada pada perbatasan Wilayah Kabupaten Madiun dengan wilayah lainnya. Sungai-sungai tersebut adalah: 1) Kali Madiun yang melalui Kota Madiun dan menjadi wilayah perbatasan antara Kabupaten Madiun dan Kabupaten Magetan, serta perbatasan antara Kabupaten Madiun dan Kota Madiun, 2) Kali Asin yang menjadi batas wilayah antara Kabupaten Madiun dan Kabupaten Ponorogo, serta 3) Kali Widas yang menjadi batas wilayah antara Kabupaten Madiun dan Kabupaten Nganjuk. Kali Madiun dan Kali Asin dimanfaatkan untuk penyediaan air irigasi di kabupaten/kota tersebut, sehingga dalam pengelolaannya perlu melibatkan kerja sama antara kabupaten/kota tersebut.

b. Rencana Pengembangan Wilayah Sungai Kabupaten Termasuk Waduk, Situ dan Embung

1) Usaha menambah penampungan air pada musim hujan (retarding) untuk dimanfaatkan pada musim kemarau/kering, dengan menambah waduk-waduk atau embung dengan memanfaatkan cekungan-cekungan yang ada.

2) Rekayasa daerah tangkapan air untuk memperoleh resapan air ke dalam tanah sebanyak-banyaknya, dengan tujuan untuk mempengaruhi siklus hidrologi air tanah. Salah satunya dengan

memanfaatkan sumur dangkal yang sudah tidak berfungsi menjadi sumur resapan air.

- 3) Menetapkan sempadan sungai yang didukung oleh penegakan hukum.
- 4) Melakukan penyuluhan dan pendidikan masyarakat lewat berbagai media menyangkut berbagai aspek dalam rangka meningkatkan kepedulian dan partisipasinya.

c. Pengembangan Jaringan Irigasi

Rencana pengembangan prasarana pengairan lebih ditekankan pada upaya-upaya perbaikan saluran yang sebagian besar dalam kondisi rusak. Pengembangan akan dilakukan untuk setiap wilayah pelayanan pengairan di wilayah Kabupaten Madiun antara lain perlindungan terhadap sumber-sumber mata air dan daerah resapan air; dan perluasan daerah tangkapan air.

Sedangkan upaya pengembangan pelayanan pengairan dilakukan dengan cara :

- 1) Melakukan perlindungan terhadap sumber-sumber mata air;
- 2) Melakukan perlindungan terhadap daerah aliran air, baik itu saluran irigasi, serta daerah aliran sungai;
- 3) Mencegah terjadinya pendangkalan terhadap saluran irigasi;
- 4) Pembangunan dan perbaikan pintu-pintu air.

d. Pengembangan Jaringan Air Baku untuk Air Bersih

Arahan pengembangan dan pengelolaan jaringan air baku untuk air bersih adalah sebagai berikut:

- 1) Air di badan-badan sungai yang berada di luar kawasan lindung dan merupakan sumber utama dengan debit yang besar dan kualitas air yang sedang sampai baik, dapat dimanfaatkan untuk keperluan irigasi, perikanan, dan air baku bagi penyediaan air bersih perkotaan/perdesaan;
- 2) Air di badan-badan sungai yang termasuk kawasan lindung tidak boleh dimanfaatkan untuk berbagai keperluan, kecuali untuk kondisi khusus atau telah mendapat ijin dari instansi yang berwenang;
- 3) Air di sejumlah mata air di kawasan perbukitan yang kondisi tutupan lahannya terpelihara dengan baik, dapat dimanfaatkan dengan tetap mempertimbangkan debit yang aman bagi kelestarian mata air dan bagi kawasan di bawahnya;

- 4) Air tanah dangkal di kawasan permukiman dapat dimanfaatkan terutama untuk pemenuhan kebutuhan air bersih domestik pada skala penggunaan individu (unit rumah tangga) yang relatif kecil;
- 5) Air tanah dalam, jika potensinya mencukupi maka dapat dimanfaatkan dengan perijinan dan pengawasan oleh instansi yang berwenang.

4. Pengembangan Jaringan Air Bersih ke Kelompok Pengguna

Penyediaan dan pengelolaan air bersih di Kabupaten Madiun terbagi dalam 2 (dua) sistem, yaitu sistem jaringan perpipaan yang dikelola oleh PDAM dan sistem air bersih yang diusahakan secara mandiri oleh masyarakat (HIPPAM/swakelola).

5. Pengembangan Sistem Pengendali Banjir

Banjir merupakan momok bagi kawasan rawan banjir, terutama pada kawasan dengan ketinggian yang lebih rendah dari muka air sungai/air laut, kawasan pertemuan sungai dengan sungai, kawasan dengan drainase yang buruk, dan kawasan yang mempunyai tingkat porositas tanah yang rendah. Pengendalian banjir dapat dilakukan dengan pendekatan secara struktur dan non struktur.

2.1.1.10 RENCANA PENGEMBANGAN SISTEM PRASARANA PENGELOLAAN LINGKUNGAN

1. Rencana Sistem Persampahan

Capaian tingkat pelayanan persampahan di Kabupaten Madiun dapat dilihat dalam tabel berikut :

Tabel 2.18
Capaian Pelayanan Persampahan Kabupaten Madiun
Tahun 2018-2022

| NO | KOMPONEN | CAPAIAN (%) | | | | |
|----|--|-------------|-------|-------|-------|-------|
| | | 2018 | 2019 | 2020 | 2021 | 2022 |
| 1 | Pencapaian pengurangan kuantitas sampah dari sumbernya | 3,93 | 4,74 | 3,93 | 4,97 | 10,66 |
| 2 | Pencapaian layanan pengelolaan sampah | 36,44 | 42,02 | 36,44 | 43,20 | 45 |

Sumber : Dokumen Strategi Sanitasi Kabupaten/kota, Tahun 2023

a. Jumlah Timbunan Sampah

Pola pembuangan sampah yang ada di Kabupaten Madiun dilaksanakan dengan sistem individual dan komunal yang sudah dilayani oleh sistem pengelolaan sampah umum, mulai dari pengumpulan hingga pembuangan akhir yang dikelola oleh Dinas Lingkungan Hidup.

Sampai saat ini Kabupaten Madiun terdapat total 8 TPS3R serta 121 Bank Sampah. Sementara untuk Tempat Pembuangan Sampah yang berupa container dan landasannya terdapat 34 unit.

b. Daerah Pelayanan

Daerah pelayanan meliputi seluruh desa di Kabupaten Madiun. Dengan sistem manajemen pengelolaan sampah, terutama untuk pengangkutan dari TPS menuju TPA yang dilakukan secara terintegrasi oleh Dinas Lingkungan Hidup.

c. Kebutuhan Peralatan Persampahan

Berdasarkan prediksi jumlah timbulan sampah Kabupaten Madiun, maka dapat ditentukan jumlah kebutuhan peralatan persampahan yang harus dimiliki oleh Dinas Lingkungan Hidup Kabupaten Madiun khususnya untuk pelayanan Kabupaten Madiun.

1) Umur TPA

Berdasarkan data eksisting, TPA Kaliabu seluas 6 ha diperkirakan masih mampu menampung kebutuhan sampah Kabupaten Madiun sampai Tahun 2023.

2) Arah Pengembangan

Berdasarkan hasil prediksi dan permasalahan yang ada, maka arahan pengembangan prasarana persampahan meliputi :

- a) Umur TPA Kaliabu diperkirakan sampai Tahun 2023. Perlu adanya alternatif lokasi TPA baru, mengingat lokasi TPA Kaliabu berdekatan dengan penetapan Kawasan Perkotaan Mejayan yang dipersiapkan menjadi Ibukota Kabupaten Madiun. Selain itu perlu juga alternatif lokasi TPA baru untuk wilayah Kabupaten Madiun bagian selatan.
- b) Pemilihan lokasi baru untuk tempat pembuangan akhir harus sesuai dengan persyaratan teknis dan daya dukung lingkungan.
- c) Pengurangan masukan sampah ke TPA dengan konsep *reduce-reuse-recycle* (3R) di sekitar wilayah sumber sampah.
- d) Pengolahan dilaksanakan dengan teknologi ramah lingkungan sesuai dengan kaidah teknis.
- e) Rehabilitasi dan pengadaan sarana dan prasarana persampahan, bergerak dan tidak bergerak.
- f) Mengembangkan kemitraan dengan swasta dan kerjasama dengan kabupaten sekitarnya yang berkaitan untuk pengelolaan sampah dan penyediaan TPA.

2. Rencana Sistem Sanitasi Lingkungan

Tujuan rencana sistem sanitasi lingkungan adalah memenuhi kebutuhan akan sistem prasarana yang berfungsi mengalirkan air limbah domestik (air limbah rumah tangga) yang berasal dari perumahan dan permukiman, dalam mencapai ruang hidup yang sehat dan produktif. Arahan pengembangan pengelolaan sistem pembuangan air limbah di Kabupaten Madiun adalah sebagai berikut:

- a. Untuk Limbah Rumah Tangga
- b. Untuk Limbah Cair Rumah Sakit/Puskesmas
- c. Untuk Limbah Cair Industri

3. Rencana Sistem Pengembangan Jaringan Drainase

Tujuan dari rencana sistem pengembangan saluran drainase di Kabupaten Madiun adalah mengalirkan air permukaan ke badan air penerima atau bendungan resapan buatan, dalam mencapai ruang hidup yang sehat dan produktif. Sistem drainase di Kabupaten Madiun masih menggunakan sistem drainase gabungan yang mempunyai jaringan saluran pembuangan yang sama baik untuk air permukaan maupun air limbah yang diolah. Penanganan pada sistem drainase di Kabupaten Madiun adalah:

- a. Saluran primer : melalui program kali bersih, normalisasi dan perawatan lainnya.
- b. Saluran sekunder, saluran tersier dengan berbagai dimensi yang mengikuti sistem jaringan jalan.

2.1.1.11 RENCANA PENGEMBANGAN PRASARANA PENDUKUNG

1. Fasilitas Pendidikan

Arahan pembangunan fasilitas pendidikan di kabupaten Madiun sebagai berikut :

- a. Pembangunan fasilitas pendidikan ditekankan pada upaya peningkatan kualitas pendidikan melalui pembenahan prasarana dan sarana yang telah ada maupun pembangunan fasilitas baru mulai dari tingkat pendidikan dasar sampai SLTP.
- b. Pembangunan fasilitas-fasilitas pendidikan baru tingkat dasar sampai SLTP dilakukan secara tersebar pada lokasi-lokasi fasilitas umum disekitar kawasan permukiman yang sesuai dengan tingkat dan lingkup pelayanannya.

2. Fasilitas Kesehatan

Pembangunan fasilitas kesehatan diarahkan sebagai berikut :

- a. Pembangunan fasilitas kesehatan dilakukan dengan peningkatan kualitas sarana dan prasarana kesehatan yang ada maupun pembangunan fasilitas kesehatan baru.
- b. Pembangunan fasilitas kesehatan baru dilakukan tersebar pada lokasi-lokasi yang strategis, dekat dengan lingkungan permukiman dan mudah dijangkau.

3. Fasilitas Peribadatan

Pembangunan fasilitas peribadatan dilakukan dalam rangka peningkatan kualitas iman dan ketakwaan terhadap Tuhan Yang Maha Esa serta untuk memenuhi kebutuhan tempat beribadah sesuai dengan agama yang dianut dan skala pelayanannya.

4. Fasilitas Perdagangan

Kebutuhan fasilitas utama perdagangan adalah pasar. Selain fasilitas tersebut pada kawasan Perkotaan Mejayan dibutuhkan juga hotel, restoran, showroom, aktivitas perbankan dan kegiatan perdagangan dan jasa lainnya.

5. Fasilitas Pemerintahan

Pembangunan gedung-gedung pemerintahan terus dikembangkan di pusat pemerintahan di Perkotaan Caruban, Mejayan.

6. Taman dan Fasilitas Olah Raga

Pengembangan fasilitas olah raga di Kabupaten Madiun dimaksudkan agar dapat memenuhi kebutuhan olah raga baik pada skala kabupaten maupun kecamatan. Kabupaten Madiun membutuhkan fasilitas olah raga berupa :

- a. Lapangan olah raga skala kecamatan yang dialokasikan di setiap kecamatan.
- b. Lapangan olah raga skala kabupaten yang dialokasikan di Perkotaan Mejayan.
- c. Jumlah Sarana Prasarana Olah Raga

Data sarana prasarana Olahraga yang ada saat ini adalah sebagai berikut :

Tabel 2.19
Sarana Prasarana Olah Raga

| No | Nama Barang | Jumlah | Satuan | Tahun Pengadaan |
|----|---------------------|--------|--------|-----------------|
| 1 | Matras Bulu Tangkis | 2 | SET | 2017 |
| 2 | Matras Voli | 1 | SET | 2017 |
| 3 | Matras Voli | 1 | SET | 2019 |
| 4 | Matras Voli | 1 | SET | 2020 |
| 5 | Matras Voli | 1 | SET | 2020 |
| 6 | Matras Silat | 1 | UNIT | 2022 |
| 7 | Matras Voli | 3 | SET | 2022 |
| 8 | Matras Badminton | 2 | SET | 2022 |

Sumber : Dinas Pariwisata Pemuda dan Olahraga Kabupaten Madiun Tahun 2023

Dengan sarana prasarana yang ada Pemerintah Kabupaten Madiun mampu menghasilkan atlit berprestasi sejumlah 39 orang dari jumlah atlit yang dibina sejumlah 1309 orang.

7. Fasilitas Seni dan Budaya

Telah dibangunnya Gedung Kampung Pesilat di Perkotaan Mejayan diharapkan akan mampu menambah nilai tambah di sektor seni dan budaya di Kabupaten Madiun.

Pengembangan fasilitas seni dan budaya di Kabupaten Madiun berupa ruang serbaguna, gedung pertemuan serta fasilitas kesenian dan budaya. Pembangunan fasilitas seni dan budaya dilakukan dengan pengembangan fasilitas yang sudah ada maupun pembangunan fasilitas baru. Kebutuhan fasilitas baru membutuhkan penambahan:

- a. 1 (satu) unit gedung pertemuan dialokasikan di Perkotaan Mejayan;
- b. 1 (satu) unit balai budaya dialokasikan di Perkotaan Mejayan.

8. Fasilitas Pemakaman

Pembangunan tempat pemakaman umum dilakukan dalam rangka peningkatan pelayanan kepada masyarakat dan memenuhi kebutuhan tempat pemakaman umum di daerah.

9. Ruang Terbuka Hijau

Pembagian RTH kawasan perkotaan terdiri dari RTH publik dan RTH privat. RTH publik merupakan RTH yang dimiliki oleh kota/kawasan perkotaan yang digunakan untuk kepentingan masyarakat secara umum. Taman kota, taman pemakaman umum, dan jalur hijau sepanjang jalan, dan sungai adalah RTH terbuka. Sedangkan yang termasuk RTH privat adalah kebun atau halaman rumah/gedung milik masyarakat/swasta yang ditanami tumbuhan. Proporsi RTH kawasan perkotaan di wilayah Kabupaten Madiun adalah paling sedikit 30% dari luas kawasan perkotaan, yang diisi oleh tanaman baik yang tumbuh secara alamiah maupun yang sengaja di tanam. Pembagian RTH ini terdiri dari RTH publik paling sedikit 20% dan RTH privat 10%. Distribusi RTH kawasan perkotaan disesuaikan dengan sebaran penduduk dan hierarki pelayanan dengan memperhatikan rencana struktur dan pola ruang wilayah.

2.1.1.12 DEMOGRAFI

Jumlah penduduk Kabupaten Madiun mengalami perubahan dari tahun ke tahun. Perkembangan jumlah penduduk Kabupaten Madiun

dapat dilihat pada tabel berikut:

Tabel 2.20 Perkembangan Jumlah Penduduk di Kabupaten Madiun Tahun 2017-2022

| No. | Tahun | Jenis Kelamin | | Jumlah | Perubahan |
|-----|-------|---------------|-----------|---------|-----------|
| | | Laki-laki | Perempuan | | |
| 1 | 2017 | 365.550 | 365.779 | 731.329 | 5.513 |
| 2 | 2018 | 368.957 | 373.302 | 742.259 | 10.930 |
| 3 | 2019 | 372.047 | 377.019 | 749.066 | 6.807 |
| 4 | 2020 | 373.328 | 378.729 | 752.057 | 2.991 |
| 5 | 2021 | 374.235 | 380.221 | 754.456 | 2.399 |
| 6 | 2022 | 374.752 | 380.981 | 755.733 | 1.277 |

Sumber: Dinas Kependudukan dan Pencatatan Sipil Kabupaten Madiun, Tahun 2023

Selanjutnya disajikan data jumlah penduduk berdasarkan umur dan jenis kelamin di Kabupaten Madiun pada tahun 2021 dan 2022. Pembagian penduduk berdasarkan usia sangat penting diketahui untuk memprediksikan jumlah kondisi regenerasi, angka ketergantungan (*dependency ratio*) karena bentuk struktur penduduk berdasarkan usia dapat diketahui jumlah penduduk yang paling banyak dalam kelompok usia tertentu. Kondisi penduduk berdasarkan kelompok usia yang dibedakan secara rinci antara laki-laki dan perempuan dapat dilihat pada tabel berikut:

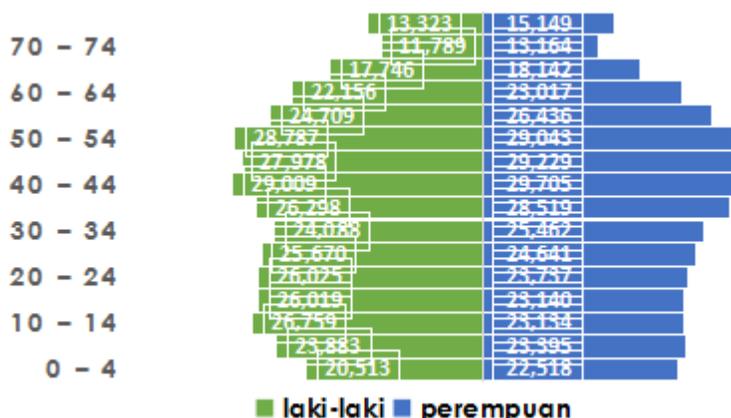
Tabel 2.21
Jumlah Penduduk Menurut Kelompok Umur dan Jenis Kelamin di Kabupaten Madiun Tahun 2021-2022

| Kelompok Umur | TAHUN 2021 | | | TAHUN 2022 | | |
|---------------|----------------|----------------|----------------|----------------|----------------|----------------|
| | Jenis Kelamin | | Jumlah | Jenis Kelamin | | Jumlah |
| | Laki-laki | Perempuan | | Perempuan | Laki-Laki | |
| 0 – 4 | 23.487 | 22.518 | 46.005 | 20.513 | 19.454 | 39.967 |
| 5 – 9 | 24.335 | 23.395 | 47.730 | 23.883 | 22.531 | 46.414 |
| 10 – 14 | 25.127 | 23.134 | 48.261 | 26.759 | 24.624 | 51.383 |
| 15 – 19 | 24.713 | 23.140 | 47.853 | 26.019 | 24.086 | 50.105 |
| 20 – 24 | 24.926 | 23.737 | 48.663 | 26.025 | 24.953 | 50.978 |
| 25 – 29 | 25.551 | 24.641 | 50.192 | 25.670 | 23.902 | 49.572 |
| 30 – 34 | 25.672 | 25.462 | 51.134 | 24.088 | 23.206 | 47.294 |
| 35 – 39 | 27.286 | 28.519 | 55.805 | 26.298 | 27.055 | 53.353 |
| 40 – 44 | 28.873 | 29.705 | 58.578 | 29.009 | 30.825 | 59.834 |
| 45 – 49 | 27.814 | 29.229 | 57.043 | 27.978 | 29.020 | 56.998 |
| 50 – 54 | 27.044 | 29.043 | 56.087 | 28.787 | 30.885 | 59.672 |
| 55 – 59 | 24.882 | 26.436 | 51.318 | 24.709 | 27.146 | 51.855 |
| 60 – 64 | 22.427 | 23.017 | 45.444 | 22.156 | 23.823 | 45.979 |
| 65 – 69 | 17.976 | 18.142 | 36.118 | 17.746 | 17.596 | 35.342 |
| 70 – 74 | 11.587 | 13.164 | 24.751 | 11.789 | 12.550 | 24.339 |
| 75+ | 10.012 | 15.149 | 25.161 | 13.323 | 19.325 | 32.648 |
| JUMLAH | 374.235 | 380.221 | 754.456 | 374.752 | 380.981 | 755.733 |

Sumber: Kabupaten Madiun Dalam Angka Tahun 2023

Berdasarkan tabel diatas, dapat digambarkan dalam bentuk piramida penduduk seperti berikut:

Grafik 2.3
Piramida Penduduk Kabupaten Madiun Tahun 2022



Sumber: Dinas Kependudukan dan Pencatatan Sipil Kabupaten Madiun, 2023 diolah

Sesuai dengan tabel didukung dengan gambar piramida di atas, dapat diketahui bahwa posisi piramida lebih condong ke arah perempuan, dan mayoritas penduduk berada pada usia 40-44 tahun. Kondisi ini terjadi baik pada tahun 2021 maupun tahun 2022.

Berikut disajikan data kepadatan penduduk yang ada di Kabupaten Madiun tahun 2022.

Tabel 2.22
Jumlah Penduduk Dan Kepadatan Penduduk Per Kecamatan Kabupaten Madiun Tahun 2022

| No. | Kecamatan | Jumlah Penduduk | | | Luas Wilayah | Kepadatan Penduduk/ Km ² |
|---------------|---------------|-----------------|----------------|----------------|-----------------|-------------------------------------|
| | | Laki-laki | Perempuan | Jumlah | | |
| 1. | KEBONSARI | 29.688 | 30.949 | 60.637 | 47,45 | 1.278 |
| 2. | DOLOPO | 30.558 | 31.317 | 61.875 | 48,85 | 1.267 |
| 3. | GEGER | 32.853 | 33.669 | 66.522 | 36,61 | 1.817 |
| 4. | DAGANGAN | 27.057 | 27.088 | 54.145 | 72,36 | 748 |
| 5. | KARE | 17.328 | 17.404 | 34.732 | 190,85 | 182 |
| 6. | GEMARANG | 18.158 | 17.846 | 36.004 | 101,97 | 353 |
| 7. | WUNGU | 29.401 | 30.103 | 59.504 | 45,54 | 1.307 |
| 8. | MADIUN | 19.136 | 20.044 | 39.180 | 35,93 | 1.090 |
| 9. | JIWAN | 28.942 | 29.703 | 58.645 | 33,76 | 1.737 |
| 10. | BALEREJO | 22.359 | 22.983 | 45.342 | 51,98 | 872 |
| 11. | MEJAYAN | 23.815 | 23.898 | 47.713 | 55,22 | 864 |
| 12. | SARADAN | 36.643 | 36.492 | 73.135 | 152,92 | 478 |
| 13. | PILANGKENCENG | 27.942 | 28.223 | 56.165 | 81,34 | 690 |
| 14. | SAWAHAN | 12.756 | 13.123 | 25.879 | 22,15 | 1.168 |
| 15. | WONOASRI | 18.116 | 18.139 | 36.255 | 33,93 | 1.068 |
| Jumlah | | 374.752 | 380.981 | 755.733 | 1.010,86 | 748 |

Sumber : Dinas Kependudukan dan Pencatatan Sipil Kabupaten Madiun, 2023

Kepadatan penduduk di Kabupaten Madiun mencapai angka 748 jiwa per km². Sesuai dengan tabel diatas, jumlah penduduk tertinggi berada di Kecamatan Saradan, namun angka kepadatan penduduk tertinggi berada

di Kecamatan Geger. Selanjutnya untuk rasio jenis kelamin atau *sex ratio* Kabupaten Madiun sebesar 98,36 artinya di Kabupaten Madiun jumlah perempuan lebih banyak daripada jumlah penduduk laki-laki. Semua kecamatan di Kabupaten Madiun mempunyai *sex ratio* dibawah angka 100, kecuali pada kecamatan Gemarang dan Saradan.

Tabel 2.23
Rasio Jenis Kelamin Atau Sex Ratio Kabupaten Madiun Tahun 2022

| No. | Kecamatan | Jumlah Penduduk | | | Rasio Jenis Kelamin Penduduk |
|---------------|---------------|-----------------|----------------|----------------|------------------------------|
| | | Laki-laki | Perempuan | Jumlah | |
| 1. | KEBONSARI | 29.688 | 30.949 | 60.637 | 97,35 |
| 2. | DOLOPO | 30.558 | 31.317 | 61.875 | 97,57 |
| 3. | GEGER | 32.853 | 33.669 | 66.522 | 97,57 |
| 4. | DAGANGAN | 27.057 | 27.088 | 54.145 | 99,88 |
| 5. | KARE | 17.328 | 17.404 | 34.732 | 99,73 |
| 6. | GEMARANG | 18.158 | 17.846 | 36.004 | 101,74 |
| 7. | WUNGU | 29.401 | 30.103 | 59.504 | 97,67 |
| 8. | MADIUN | 19.136 | 20.044 | 39.180 | 95,47 |
| 9. | JIWAN | 28.942 | 29.703 | 58.645 | 97,44 |
| 10. | BALEREJO | 22.359 | 22.983 | 45.342 | 97,28 |
| 11. | MEJAYAN | 23.815 | 23.898 | 47.713 | 99,65 |
| 12. | SARADAN | 36.643 | 36.492 | 73.135 | 100,41 |
| 13. | PILANGKENCENG | 27.942 | 28.223 | 56.165 | 99 |
| 14. | SAWAHAN | 12.756 | 13.123 | 25.879 | 97,2 |
| 15. | WONOASRI | 18.116 | 18.139 | 36.255 | 99,87 |
| Jumlah | | 374.752 | 380.981 | 755.733 | 98,36 |

Sumber : Dinas Kependudukan dan Pencatatan Sipil Kabupaten Madiun, 2023

2.1.2 ASPEK KESEJAHTERAAN MASYARAKAT

Kinerja pembangunan pada aspek kesejahteraan umum merupakan gambaran dan hasil dari pelaksanaan pembangunan selama periode tertentu terhadap kondisi kesejahteraan masyarakat yang mencakup kesejahteraan dan pemerataan ekonomi, kesejahteraan sosial, seni budaya dan olah raga.

2.1.2.1 FOKUS KESEJAHTERAAN DAN PEMERATAAN EKONOMI

2.1.2.1.1 PERTUMBUHAN PDRB

Produk Domestik Regional Bruto (PDRB) merupakan salah satu indikator penting untuk mengetahui kondisi ekonomi di suatu daerah dalam suatu periode tertentu, baik atas dasar harga berlaku maupun atas dasar harga konstan. PDRB pada dasarnya merupakan jumlah nilai tambah yang dihasilkan oleh seluruh unit usaha dalam suatu daerah tertentu, atau merupakan jumlah nilai barang dan jasa akhir yang dihasilkan oleh seluruh unit ekonomi pada suatu daerah. PDRB atas dasar harga berlaku menggambarkan nilai tambah barang dan jasa yang dihitung menggunakan harga pada tahun berjalan, sedang PDRB atas dasar harga konstan menunjukkan nilai tambah barang dan jasa tersebut

yang dihitung menggunakan harga yang berlaku pada satu tahun tertentu sebagai tahun dasar. PDRB menurut harga berlaku digunakan untuk mengetahui kemampuan sumber daya ekonomi, pergeseran, dan struktur ekonomi suatu daerah. Sementara itu, PDRB konstan digunakan untuk mengetahui pertumbuhan ekonomi secara riil dari tahun ke tahun atau pertumbuhan ekonomi yang tidak dipengaruhi oleh faktor harga. PDRB juga dapat digunakan untuk mengetahui perubahan harga dengan menghitung deflator PDRB (perubahan indeks implisit). Indeks harga implisit merupakan rasio antara PDRB menurut harga berlaku dan PDRB menurut harga konstan.

Tabel 2.24

Pendapatan Regional Domestik Bruto (PDRB) atas dasar harga konstan tahun 2017-2022 (dalam juta)

| Kategori | Uraian | 2017 | 2018 | 2019 | 2020 | 2021 | 2022 |
|---------------------------------------|---|-----------------------|-----------------------|-----------------------|-----------------------|-----------------------|-----------------------|
| A | Pertanian, Kehutanan, dan Perikanan | 3.492.699,270 | 3.413.896,410 | 3.489.565,930 | 3.529.158,620 | 3.586.512,700 | 3.441.314,600 |
| B | Pertambangan dan Penggalan | 121.489,840 | 124.515,210 | 125.121,780 | 117.176,830 | 117.136,200 | 119.308,200 |
| C | Industri Pengolahan | 1.231.189,270 | 1.351.346,640 | 1.448.367,990 | 1.427.885,130 | 1.534.977,400 | 1.977.630,300 |
| D | Pengadaan Listrik dan Gas | 11.496,370 | 12.583,600 | 13.433,870 | 13.233,190 | 13.851,000 | 14.757,900 |
| E | Pengadaan Air, Pengelolaan Sampah, Limbah dan Daur Ulang | 20.284,280 | 21.431,830 | 23.003,200 | 23.810,510 | 25.666,400 | 27.520,300 |
| F | Konstruksi | 1.396.635,650 | 1.535.716,030 | 1.626.630,420 | 1.526.666,400 | 1.538.194,100 | 1.655.748,600 |
| G | Perdagangan Besar dan Eceran; Reparasi Mobil dan Sepeda Motor | 1.962.849,990 | 2.129.366,300 | 2.304.013,040 | 2.171.576,890 | 2.294.309,500 | 2.426.476,800 |
| H | Transportasi dan Pergudangan | 194.410,640 | 211.184,470 | 230.613,880 | 218.561,230 | 239.164,100 | 279.576,100 |
| I | Penyediaan Akomodasi dan Makan Minum | 288.979,930 | 313.605,270 | 336.092,190 | 309.100,680 | 327.316,800 | 360.098,300 |
| J | Informasi dan Komunikasi | 963.749,640 | 1.040.985,960 | 1.115.302,780 | 1.196.824,220 | 1.261.805,900 | 1.321.222,900 |
| K | Jasa Keuangan dan Asuransi | 342.134,850 | 370.963,050 | 384.197,380 | 380.010,980 | 383.465,400 | 401.247,900 |
| L | Real Estate | 216.238,730 | 232.646,680 | 246.753,620 | 255.848,000 | 262.860,200 | 277.339,000 |
| M,N | Jasa Perusahaan | 40.497,240 | 43.638,200 | 46.526,910 | 43.092,760 | 43.674,700 | 45.300,500 |
| O | Administrasi Pemerintahan, Pertahanan dan Jaminan Sosial Wajib | 668.956,880 | 682.624,460 | 708.587,050 | 692.971,990 | 705.029,700 | 704.236.100 |
| P | Jasa Pendidikan | 525.804,070 | 560.188,960 | 594.679,300 | 603.620,360 | 606.662,600 | 628.972,100 |
| Q | Jasa Kesehatan dan Kegiatan Sosial | 104.394,940 | 112.549,190 | 120.729,960 | 131.928,770 | 124.321,900 | 128.705,400 |
| R,S,T,U | Jasa lainnya | 297.525,010 | 327.765,430 | 348.220,940 | 298.117,320 | 307.381,400 | 360.167,700 |
| PRODUK DOMESTIK REGIONAL BRUTO | | 11.879.336,610 | 12.485.007,710 | 13.161.840,220 | 12.939.583,860 | 13.372.329,800 | 14.169.622,600 |

Sumber: Badan Pusat Statistik Kabupaten Madiun Tahun 2023

PDRB atas dasar harga konstan menggambarkan struktur perekonomian suatu wilayah dari tahun ke tahun, yang mana jika dilihat dari data PDRB pada diatas, 3 sektor terbesar pembentuk PDRB Kabupaten Madiun Tahun 2022 adalah pertanian, kehutanan, dan perikanan sebesar Rp. 3.441.314.600.000-.. Terbesar kedua adalah Sektor Perdagangan Besar dan Eceran; Reparasi Mobil dan Sepeda Motor sebesar Rp. 2.426.476.800.000-.. dan terbesar ketiga sektor industri pengolahan sebesar Rp. 1.977.630.300.000-..

Tabel 2.25
Pendapatan Regional Domestik Bruto (PDRB) atas dasar harga Berlaku tahun 2017-2022 (dalam juta)

| Kategori | Uraian | 2017 | 2018 | 2019 | 2020 | 2021 | 2022 |
|---------------------------------------|--|-----------------------|-----------------------|-----------------------|-----------------------|-----------------------|-----------------------|
| A | Pertanian, Kehutanan, dan Perikanan | 5.193.231,160 | 5.238.173,450 | 5.462.368,540 | 5.584.019,160 | 5.614.613,800 | 5.799.021,700 |
| B | Pertambangan dan Penggalian | 168.427,780 | 178.352,010 | 181.271,300 | 171.624,030 | 175.489,200 | 184.481,200 |
| C | Industri Pengolahan | 1.670.199,360 | 1.879.372,630 | 2.054.893,700 | 2.080.044,450 | 2.336.552,600 | 3.048.730,400 |
| D | Pengadaan Listrik dan Gas | 15.257,820 | 17.316,580 | 18.781,350 | 18.694,950 | 20.013,900 | 21.709,600 |
| E | Pengadaan Air, Pengelolaan Sampah, Limbah dan Daur Ulang | 25.066,750 | 26.667,860 | 28.290,290 | 29.358,120 | 31.915,000 | 35.224,800 |
| F | Konstruksi | 2.121.269,000 | 2.354.269,370 | 2.506.518,830 | 2.358.085,420 | 2.402.935,000 | 2.734.590,800 |
| G | Perdagangan Besar dan Eceran; Reparasi Mobil dan Sepeda Motor | 2.597.440,250 | 2.936.344,160 | 3.254.290,390 | 3.176.178,140 | 3.450.453,800 | 3.844.156,300 |
| H | Transportasi dan Pergudangan | 273.538,590 | 302.493,650 | 338.142,300 | 327.372,460 | 358.645,500 | 441.254,200 |
| I | Penyediaan Akomodasi dan Makan Minum | 385.858,160 | 423.765,150 | 459.827,910 | 427.623,290 | 472.824,000 | 536.232,800 |
| J | Informasi dan Komunikasi | 1.064.849,200 | 1.150.789,690 | 1.248.415,840 | 1.344.341,370 | 1.420.460,700 | 1.508.489,500 |
| K | Jasa Keuangan dan Asuransi | 444.342,780 | 494.350,550 | 516.855,250 | 518.329,580 | 543.369,100 | 621.252,000 |
| L | Real Estate | 272.176,450 | 303.331,890 | 330.169,100 | 350.005,250 | 362.643,200 | 385.814,700 |
| M,N | Jasa Perusahaan | 55.851,110 | 62.689,550 | 68.594,090 | 65.135,350 | 67.239,100 | 70.803,600 |
| O | Administrasi Pemerintahan, Pertahanan dan Jaminan Sosial Wajib | 932.518,210 | 996.364,560 | 1.089.978,350 | 1.112.746,530 | 1.130.455,400 | 1.140.985,200 |
| P | Jasa Pendidikan | 664.239,230 | 720.324,540 | 777.423,670 | 799.763,510 | 801.217,800 | 837.144,800 |
| Q | Jasa Kesehatan dan Kegiatan Sosial | 128.472,150 | 139.069,510 | 153.036,970 | 170.051,630 | 163.983,900 | 176.209,700 |
| R,S,T,U | Jasa lainnya | 362.103,480 | 412.421,540 | 442.692,890 | 383.781,700 | 407.201,000 | 493.279,100 |
| PRODUK DOMESTIK REGIONAL BRUTO | | 16.374.841,490 | 17.636.096,670 | 18.931.550,750 | 18.917.154,930 | 19.760.012,900 | 21.879.380,200 |

Sumber: Badan Pusat Statistik Kabupaten Madiun Tahun 2023

Sebagaimana PDRB atas dasar harga konstan, 3 sektor terbesar PDRB atas dasar harga berlaku Kabupaten Madiun tahun 2022 adalah pertanian, kehutanan, dan perikanan dengan nilai Rp. 5.799.021.700.000,-. sektor perdagangan besar dan eceran, reparasi

mobil dan sepeda motor senilai Rp. 3.844.156.300.000,-. Sektor konstruksi sebesar Rp. 2.734.590,800.000, -.

2.1.2.1.2 PERTUMBUHAN EKONOMI

Pertumbuhan ekonomi berarti perkembangan ekonomi fiskal yang terjadi di suatu daerah, seperti penambahan jumlah industri, penambahan produksi sektor-sektor ekonomi, penambahan jumlah fasilitas infrastruktur (sekolah, jalan, rumah sakit dan fasilitas umum), penambahan produksi kegiatan-kegiatan ekonomi yang sudah ada dan perkembangan-perkembangan lainnya.

Pertumbuhan ekonomi yang dihitung dari PDRB atas dasar harga konstan merupakan rata-rata tertimbang dari tingkat sektoralnya, artinya apabila sebuah sektor mempunyai peranan paling penting dan pertumbuhannya lambat, maka hal ini dapat mengakibatkan terhambatnya tingkat pertumbuhan ekonomi secara keseluruhan. Sebaliknya, apabila sebuah sektor mempunyai peranan penting dan pertumbuhannya tinggi, maka sektor tersebut dapat menjadi lokomotif yang menarik pertumbuhan ekonomi suatu daerah sehingga total pertumbuhan ekonomi menjadi besar. Dengan kata lain, gejolak sekecil apapun pada sektor yang memiliki kontribusi terbesar terhadap PDRB akan sangat berpengaruh terhadap pergerakan pertumbuhan ekonomi secara keseluruhan.

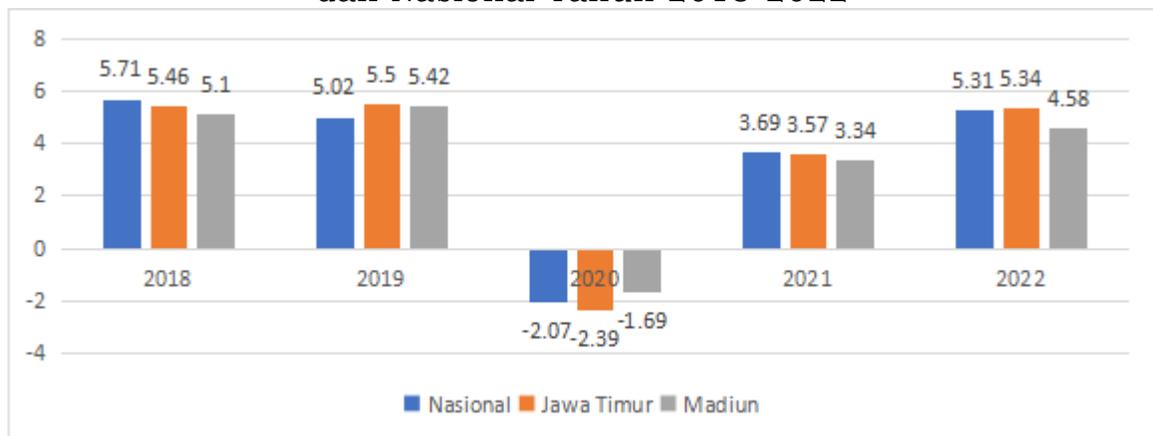
Perekonomian Kabupaten Madiun berdasarkan besaran Produk Domestik Regional Bruto (PDRB) atas dasar harga berlaku tahun 2022 sebesar 21.879.380,2 juta rupiah dan atas dasar harga konstan 2010 sebesar 14.169.622,6 juta rupiah. Ekonomi Madiun tahun 2022 mengalami pertumbuhan sebesar 4,32 persen dibandingkan tahun 2021. Dari sisi Lapangan Usaha, pertumbuhan ekonomi tertinggi dicapai oleh lapangan usaha Jasa Lainnya yaitu sebesar 17,71 persen; lapangan usaha Transportasi dan Perdagangan yaitu sebesar 16,90 persen. Struktur ekonomi Madiun pada tahun 2022 masih didominasi oleh Sektor Pertanian, Kehutanan dan Perikanan dengan kontribusi sebesar 26,50 persen. Sementara, dari sisi pengeluaran didominasi oleh pengeluaran Konsumsi Rumah Tangga sebesar 72,71 persen.

Tabel 2.26
Pertumbuhan Ekonomi per Sektor Kabupaten Madiun
Tahun 2017-2022

| Kategori | Uraian | 2017 | 2018 | 2019 | 2020 | 2021 | 2022 |
|---------------------------------------|--|-------------|------------|-------------|--------------|-------------|-------------|
| A | Pertanian, Kehutanan, dan Perikanan | 1,13 | -2,26 | 2,22 | 1,13 | 1,63 | -4,05 |
| B | Pertambangan dan Penggalian | 5,35 | 2,49 | 0,49 | -6,35 | -0,03 | 1,85 |
| C | Industri Pengolahan | 8,13 | 9,76 | 7,18 | -1,41 | 7,5 | 13,31 |
| D | Pengadaan Listrik dan Gas | 4,1 | 9,46 | 6,76 | -1,49 | 4,67 | 6,55 |
| E | Pengadaan Air, Pengelolaan Sampah, Limbah dan Daur Ulang | 5,86 | 5,66 | 7,33 | 3,51 | 7,79 | 7,22 |
| F | Konstruksi | 10,19 | 9,96 | 5,92 | -6,15 | 0,76 | 7,64 |
| G | Perdagangan Besar dan Eceran; Reparasi Mobil dan Sepeda Motor | 7,29 | 8,48 | 8,2 | -5,75 | 5,65 | 5,76 |
| H | Transportasi dan Pergudangan | 7,64 | 8,63 | 9,2 | -5,23 | 9,43 | 16,90 |
| I | Penyediaan Akomodasi dan Makanan Minum | 8,76 | 8,52 | 7,17 | -8,03 | 5,89 | 10,02 |
| J | Informasi dan Komunikasi | 7,31 | 8,01 | 7,14 | 7,31 | 5,43 | 4,71 |
| K | Jasa Keuangan dan Asuransi | 7 | 8,43 | 3,57 | -1,09 | 0,91 | 4,64 |
| L | Real Estate | 7,21 | 7,59 | 6,06 | 3,69 | 2,74 | 5,51 |
| M,N | Jasa Perusahaan | 5,76 | 7,76 | 6,62 | -7,38 | 1,35 | 3,72 |
| O | Administrasi Pemerintahan, Pertahanan dan Jaminan Sosial Wajib | 2,23 | 2,04 | 3,8 | -2,2 | 1,74 | -0,11 |
| P | Jasa Pendidikan | 6,04 | 6,54 | 6,16 | 1,5 | 0,5 | 3,68 |
| Q | Jasa Kesehatan dan Kegiatan Sosial | 5,33 | 7,81 | 7,27 | 9,28 | -5,77 | 3,53 |
| R,S,T,U | Jasa lainnya | 6,05 | 10,16 | 6,24 | -14,39 | 3,11 | 17,17 |
| PRODUK DOMESTIK REGIONAL BRUTO | | 5,42 | 5,1 | 5,42 | -1,69 | 3,34 | 4,32 |

Sumber: Badan Pusat Statistik Kabupaten Madiun Tahun 2023

Grafik 2.4
Pertumbuhan Ekonomi Kabupaten Madiun Berbanding Jawa Timur dan Nasional Tahun 2018-2022



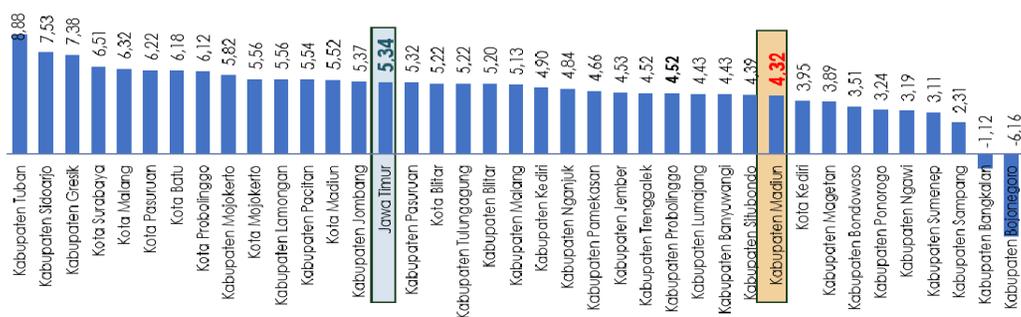
Sumber: Badan Pusat Statistik Kabupaten Madiun Tahun 2023

*) Angka sementara

**) Angka sangat sementara

Pertumbuhan ekonomi Kabupaten Madiun secara umum mengalami fluktuatif. Pada tahun 2019 mengalami pertumbuhan dibandingkan tahun 2018, dari 5,1 tumbuh menjadi 5,42. Namun pada tahun 2020 pertumbuhan ekonomi mulai berkontraksi karena adanya pandemi covid-19 menjadi minus (-) 1,69. Pada tahun 2021 tumbuh menjadi 3,34 dan kembali meningkat pada tahun 2022 menjadi 4,58.

Grafik 2.5
Pertumbuhan dan Distribusi Per Sektor Tahun 2022



Sumber: Badan Pusat Statistik Kabupaten Madiun Tahun 2023

Grafik diatas menunjukkan posisi pertumbuhan ekonomi kabupaten Madiun diantara kabupaten/Kota lain di Jawa Timur. Kabupaten Madiun berada di posisi 22 pertumbuhan ekonomi dan masih berada di bawah Jawa Timur.

2.1.2.2 FOKUS KESEJAHTERAAN SOSIAL

2.1.2.2.1 INDEKS PEMBANGUNAN MANUSIA (IPM)

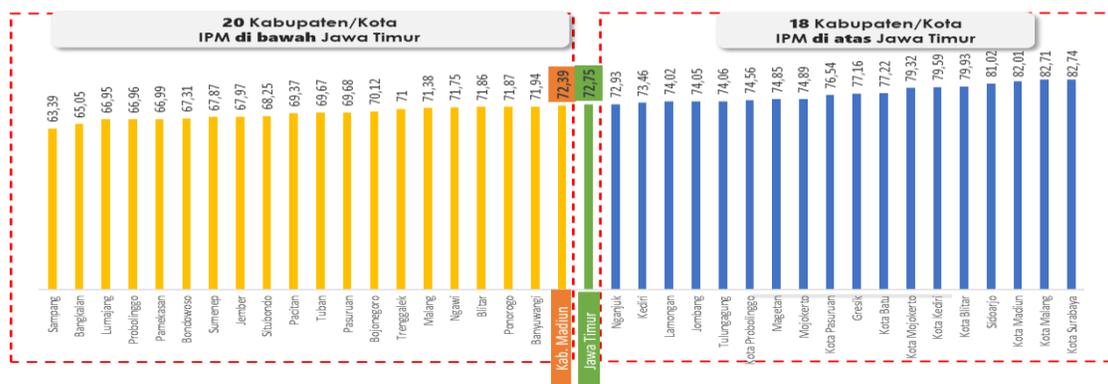
Peningkatan Sumber Daya Manusia adalah salah satu hal yang perlu diperhatikan. Peningkatan sumber daya manusia merupakan salah satu kunci keberhasilan pembangunan nasional dan daerah. Hal ini di dasari bahwa manusia adalah subyek dan obyek dalam pembangunan. Indeks Pembangunan Manusia memiliki fungsi untuk mengukur seberapa baik pembangunan sumber daya manusia melalui beberapa dimensi, diantaranya adalah harapan hidup, pengetahuan dan standar kehidupan yang layak. Selain itu IPM juga berfungsi sebagai ukuran keberhasilan pemerintah dalam melaksanakan atau sebagai ukuran kinerja pemerintah. Berikut adalah Indeks Pembangunan Manusia di kabupaten Madiun:

Grafik 2.6
Indeks Pembangunan Manusia (IPM) Kabupaten Madiun Berbanding
Provinsi dan nasional



Sumber: Badan Pusat Statistik Provinsi Jawa Timur Tahun 2023, diolah

Grafik 2.7 Indeks Pembangunan Manusia Kabupaten/Kota di Jawa
Timur Tahun 2022



Sum

ber: Badan Pusat Statistik Provinsi Jawa Timur Tahun 2023, diolah

Berdasarkan data di atas, diketahui bahwa nilai IPM di Kabupaten Madiun mengalami kecenderungan kenaikan setiap tahunnya, dimana pada tahun 2018 adalah sebesar 71,01 kemudian pada tahun 2022 menjadi 72,39. Adapun nilai IPM bila dilihat berdasarkan kategori nilai IPM yaitu:

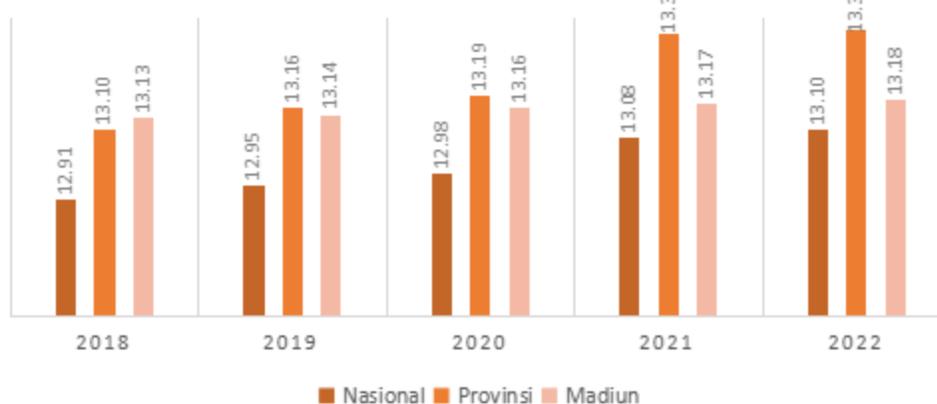
1. Kategori "sangat tinggi" : $IPM \geq 80$
2. Kategori "tinggi" : $70 \leq IPM < 80$
3. Kategori "sedang" : $60 \leq IPM < 70$
4. Kategori "rendah" : $IPM < 60$

Berdasarkan kategori dari nilai IPM tersebut diketahui bahwa pada tahun 2018 hingga tahun 2022 **berada pada kategori Tinggi**. Adapun nilai IPM Kabupaten Madiun bila dibandingkan dengan nilai IPM Provinsi Jawa Timur nilai IPM Kabupaten Madiun berada di bawah nilai IPM Provinsi Jawa Timur dan berada di peringkat 19 IPM tertinggi di Jawa Timur.

2.1.2.2.1.1 Harapan Lama Sekolah

Angka Harapan Lama Sekolah (HLS) atau Expected Years of Schooling (EYS) didefinisikan sebagai lamanya sekolah (dalam tahun) yang diharapkan akan dirasakan oleh anak pada umur tertentu di masa mendatang. Angka HLS menunjukkan peluang anak usia 7 tahun ke atas untuk mengenyam pendidikan formal pada waktu tertentu.

Grafik 2.8
Perbandingan Harapan Lama Sekolah Kabupaten Madiun, Provinsi Jawa Timur dan Nasional Tahun 2018–2022



Sumber: Badan Pusat Statistik Tahun 2023, diolah

Harapan Lama Sekolah Kabupaten Madiun dari tahun 2018–2022 cenderung mengalami peningkatan. Meningkatnya angka harapan lama sekolah menjadi sinyal positif bahwa semakin tinggi peluang masyarakat untuk bersekolah. Data menunjukkan tahun 2022 peluang masyarakat Kabupaten Madiun untuk mengenyam pendidikan hingga usia tertentu 13,18 atau setara Diploma. Pertumbuhan yang positif ini juga merupakan modal penting untuk mendukung pembangunan di Kabupaten Madiun. Artinya kualitas sumber daya manusia dari sisi pendidikan yang semakin membaik akan berdampak terhadap peningkatan daya saing sumber daya manusia sebagai pelaku utama pembangunan. Harapan Lama Sekolah Kabupaten Madiun menempati peringkat 23 tertinggi di Jawa Timur, dengan posisi berada dibawah angka rata-rata Jawa Timur.

Grafik 2.9
Harapan Lama Sekolah Kabupaten / Kota Provinsi Jawa Timur
Tahun 2022



Sumber: Badan Pusat Statistik Tahun 2023, diolah

2.1.2.2.1.2 Rata-rata Lama Sekolah

Rata-rata Lama Sekolah (RLS)/ Mean Years School (MYS) didefinisikan sebagai jumlah tahun yang digunakan oleh penduduk dalam menjalani pendidikan formal. RLS dapat digunakan untuk mengetahui kualitas dan tingkat pendidikan masyarakat dalam suatu wilayah. Angka Rata-rata Lama Sekolah siswa atau *Means Years of Schooling (MYS)* dapat dipahami dan dijelaskan sebagai jumlah tahun yang digunakan oleh penduduk dalam menjalani pendidikan formal. Rata-rata Lama Sekolah Kabupaten Madiun tahun 2022 mencapai 7,94 tahun menunjukkan bahwa secara umum rata-rata penduduk Jawa Timur usia 25 tahun ke atas sebagian besar telah mengenyam pendidikan setara kelas VIII (SMP kelas II).

Grafik 2.10
Perbandingan Rata-rata Lama Sekolah Kabupaten Madiun, Provinsi Jawa Timur dan Nasional Tahun 2018-2022

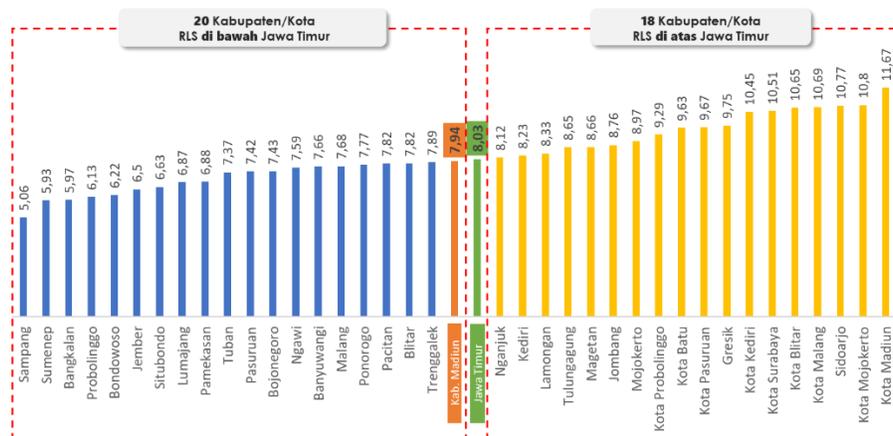


Sumber: Badan Pusat Statistik Tahun 2023, diolah

Angka rata-rata lama sekolah Kabupaten Madiun dari tahun 2018 sampai dengan tahun 2022 memiliki tren capaian yang positif, namun demikian capaian angka rata-rata lama sekolah ini masih belum

menyentuh angka wajib belajar 9 tahun. Secara umum Rata-rata Lama Sekolah Kabupaten Madiun berada di bawah rata-rata Jawa Timur. Rata-rata lama sekolah di Kabupaten Madiun berada di peringkat 19 tertinggi di Jawa Timur pada tahun 2022 yaitu pada nilai 7,94, posisi ini berada tepat di bawah rata-rata lama sekolah Provinsi Jawa Timur yaitu 8,03.

Grafik 2.11
Rata-rata Lama Sekolah Kabupaten / Kota Provinsi Jawa Timur Tahun 2022



Sumber: Badan Pusat Statistik Tahun 2023, diolah

2.1.2.2.1.3 Angka Harapan Hidup

Angka Harapan Hidup (AHH) didefinisikan sebagai rata-rata perkiraan banyak tahun yang dapat ditempuh oleh seseorang sejak lahir. Selain itu AHH merupakan instrumen yang dapat mencerminkan hasil dari upaya pemerintah Kabupaten Madiun dalam rangka menyediakan layanan kesehatan pada masyarakat secara umum. Indeks Kesehatan dapat dilihat dari Angka Harapan Hidup masyarakat Kabupaten Madiun.

Grafik 2.12
Perbandingan Usia Harapan Hidup Kabupaten Madiun, Provinsi Jawa Timur dan Nasional Tahun 2018-2022



Sumber: Badan Pusat Statistik Tahun 2023, diolah

Angka Harapan Hidup di Kabupaten Madiun terus meningkat, hal ini menggambarkan bahwa kualitas kesehatan masyarakat Madiun terus membaik. Peningkatan usia harapan hidup yang mencapai 71,90 tahun menjadi indikasi bahwa peningkatan layanan kesehatan telah memberikan dampak yang signifikan terhadap masyarakat Madiun. Angka 71,9 Tahun diartikan bahwa rata-rata bayi yang lahir pada tahun 2022 memiliki peluang untuk bertahan hidup sampai dengan usia 71,90 Tahun. Angka Harapan Hidup pada tahun 2021–2022 meningkat sebesar 0,4 Tahun, ini berarti termasuk dalam kondisi kategori baik mengingat adanya upaya pemulihan pasca pandemi. Posisi Angka Harapan Hidup Kabupaten Madiun tahun 2022 berada pada peringkat ke 26 diantara kota/kabupaten di provinsi Jawa Timur. Posisi ini juga masih berada diatas Jawa Timur, namun demikian meskipun berada di atas Jawa Timur, berbagai upaya perbaikan perlu mendapat perhatian.

Grafik 2.13
Angka Harapan Hidup Kab. / Kota Provinsi Jatim Tahun 2022



Sumber: Badan Pusat Statistik Tahun 2023, diolah

2.1.2.2.1.4 Pengeluaran Perkapita Disesuaikan

Pengeluaran per kapita adalah biaya yang dikeluarkan untuk konsumsi semua anggota rumah tangga selama sebulan dibagi dengan banyaknya anggota rumah tangga yang telah disesuaikan dengan paritas daya beli. Penghitungan paritas daya beli mengacu pada Kota Jakarta Selatan, sementara tahun rujukan adalah 2012.

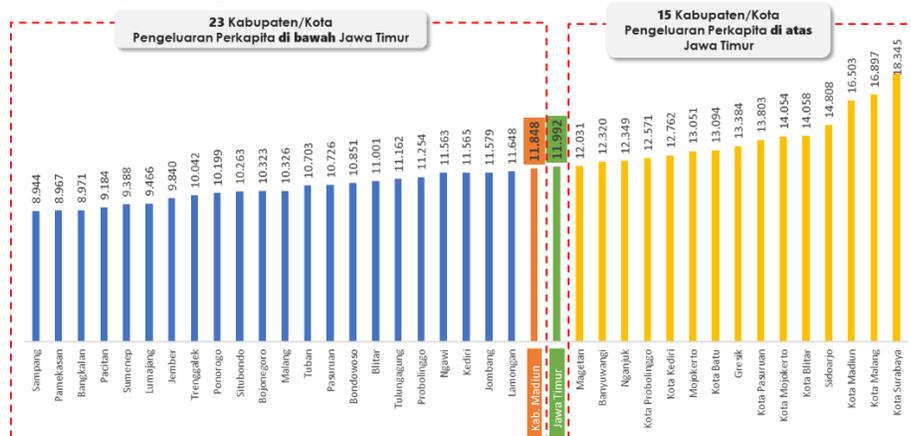
Grafik 2.14
Perbandingan Pengeluaran perkapita Disesuaikan Kabupaten Madiun, Provinsi Jawa Timur dan Nasional Tahun 2018-2022



Sumber: Badan Pusat Statistik Tahun 2023, diolah

Semakin tinggi pengeluaran per kapita menggambarkan semakin tingginya tingkat kesejahteraan yang dinikmati oleh penduduk. Dalam lima tahun terakhir pengeluaran perkapita Kabupaten Madiun terus mengalami peningkatan. Namun tahun 2019 sempat mengalami penurunan dan tahun 2020 kembali meningkat. Kebijakan WFH pada masa pandemi merupakan cara yang paling efektif untuk pemulihan kondisi, namun demikian ada konsekuensinya yaitu perekonomian masyarakat menurun. Pengeluaran Per Kapita Kabupaten Madiun tahun 2022 diantara kabupaten Kota di Jawa Timur berada pada posisi 16 tertinggi dengan capaian sebesar 11,848, namun masih dibawah Jawa Timur.

Grafik 2.15
Pengeluaran perkapita Disesuaikan Kab/Kota Prov Jatim Th. 2022



Sumber: Badan Pusat Statistik Tahun 2023

2.1.2.2.2 KEMISKINAN

Kemiskinan merupakan ketidakmampuan dari sisi ekonomi dalam memenuhi kebutuhan dasar makanan dan bukan makanan yang diukur dari sisi pengeluaran. Sedangkan Penduduk miskin ialah penduduk yang memiliki rata-rata pengeluaran perkapita perbulan dibawah garis

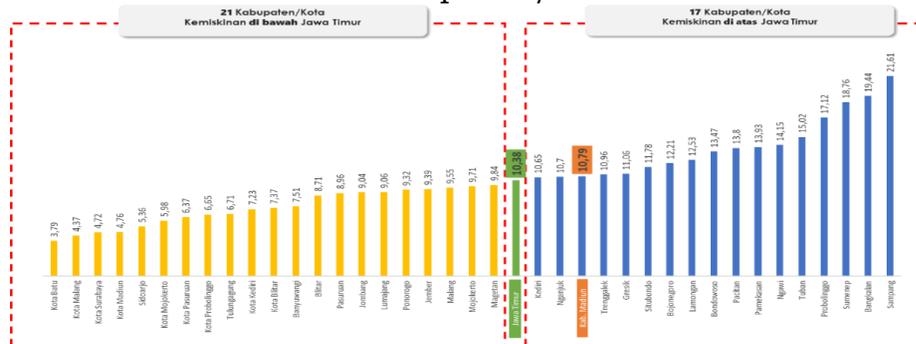
kemiskinan. Berikut adalah persentase kemiskinan di Kabupaten Madiun:

Grafik 2.16
Persentase Kemiskinan Kabupaten Madiun Provinsi Jawa Timur dan Nasional Tahun 2017-2022



Sumber: Badan Pusat Statistik Provinsi Jawa Timur Tahun 2023

Grafik 2.17
Persentase Penduduk Miskin Kabupaten/Kota di Jatim Tahun 2022



Sumber: Badan Pusat Statistik Provinsi Jawa Timur Tahun 2023

Berdasarkan gambar di atas, diketahui bahwa persentase kemiskinan di Kabupaten Madiun dari tahun 2017 hingga tahun 2022 mengalami fluktuatif. Angka terendah terjadi pada tahun 2019 sebesar 10,54. Pada tahun 2022 mengalami penurunan dari 11,91 tahun 2021 menjadi 10,79 pada tahun 2022 atau turun sebesar 1,12 persen dari tahun 2021. Persentase kemiskinan di Kabupaten Madiun bila dibandingkan dengan Provinsi Jawa Timur maupun Nasional di Kabupaten Madiun persentasenya lebih besar dari angka Nasional maupun dengan Provinsi Jawa Timur. Namun bila dibandingkan dengan capaian persentase kemiskinan Kabupaten/Kota se Jawa Timur, Kabupaten Madiun menempati urutan ke 24 terendah.

2.1.2.2.3 INDEKS PEMBANGUNAN GENDER (IPG)

Gender berbeda dengan karakteristik laki-laki dan perempuan dalam arti biologis. Pemaknaan gender mengacu pada perbedaan laki-laki dan perempuan dalam peran, perilaku, kegiatan serta atribut yang dikonstruksikan secara sosial. Perbedaan ini tidak menjadi masalah bila disertai dengan keadilan antar keduanya. Akan tetapi ketidakadilan yang terjadi akan mengakibatkan korban baik bagi kaum laki-laki maupun kaum perempuan. Oleh karena itu, kesetaraan gender merupakan hak yang semestinya didapatkan agar laki-laki dan perempuan memperoleh kesempatan yang sama untuk berperan dan ikut berpartisipasi dalam bidang kehidupan. Upaya untuk mewujudkan kesetaraan dan keadilan gender dalam kehidupan bermasyarakat dan bernegara perlu diwujudkan secara bertahap dan berkesinambungan. Berikut data Indeks Pembangunan Gender (IPG) di Kabupaten Madiun:

Tabel 2.27
Indeks Pembangunan Gender Kab. Madiun Tahun 2018-2022

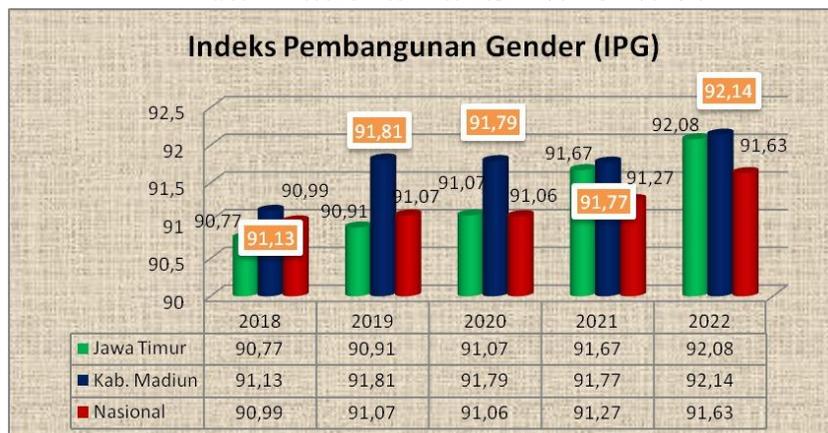
| Indikator | 2018 | 2019 | 2020 | 2021 | 2022 |
|---------------------------|-------|-------|-------|-------|-------|
| Indeks pembangunan gender | 91,13 | 91,81 | 91,79 | 91,77 | 92,14 |

Sumber: Badan Pusat Statistik Provinsi Jawa Timur Tahun 2023

IPG adalah ukuran pembangunan manusia yang merupakan komposit dari empat indikator, yang lebih menekankan status gender, khususnya dalam mengukur kemampuan dasar. Diharapkan dari angka IPG ini mampu memberikan sebagian penjelasan mengenai program-program pembangunan yang sudah mengakomodasi kesetaraan dan keadilan gender. Pembangunan Manusia secara kuantitatif dapat digambarkan dari angka IPM. Namun demikian, angka IPM ini belum mampu menjelaskan perbedaan capaian kualitas hidup antara laki-laki dan perempuan. Melalui angka IPG, kesenjangan atau gap kemampuan dasar antara laki-laki dan perempuan mampu dijelaskan dengan melihat rasio antara IPG dengan IPM. Semakin tinggi rasionya maka semakin rendah gap kemampuan dasar antara laki-laki dan perempuan, sebaliknya semakin rendah rasio maka semakin tinggi gap kemampuan dasar antara laki-laki dan perempuan. Berdasarkan data di atas, diketahui bahwa pada 5 tahun terakhir diketahui bahwa adanya peningkatan pada nilai IPG yaitu pada tahun 2017 adalah sebesar 91,61 dan kemudian pada tahun 2021 meningkat menjadi 91,77. Perbandingan

IPG Kabupaten Madiun, Provinsi Jawa Timur dan Nasional dari Tahun 2018 sampai dengan 2022 dapat disajikan pada grafik dibawah ini.

Grafik 2.18
Indeks Pembangunan Gender Kabupaten Madiun, Provinsi Jawa Timur, dan Nasional Tahun 2018-2022



Sumber : BPS Tahun 2023

2.1.3 ASPEK PELAYANAN UMUM

2.1.3.1 FOKUS LAYANAN URUSAN WAJIB DASAR

2.1.3.1.1 KESEHATAN

2.1.3.1.1.1 Angka Kematian Bayi

Angka Kematian bayi di Kabupaten Madiun dari tahun 2017 sampai dengan 2022 dapat dilihat pada grafik di bawah ini.

Grafik 2.19
Angka Kematian bayi Kabupaten Madiun Tahun 2017-2022



Sumber : Dinas Kesehatan Kabupaten Madiun Tahun 2023

Pada tahun 2017 sampai dengan tahun 2021 terjadi peningkatan Angka Kematian Bayi pada setiap tahunnya. Namun pada tahun 2022 terjadi penurunan yang sangat signifikan. Angka Kematian Bayi paling tinggi terjadi pada tahun 2021 sebesar 8,25 per 1000 kelahiran hidup dan pada tahun 2022 turun menjadi 0,62 per 1000 kelahiran hidup.

2.1.3.1.1.2 Angka Kematian Ibu

Angka Kematian Ibu di Kabupaten Madiun dari tahun 2017 sampai dengan 2022 dapat dilihat pada grafik di bawah ini.

Grafik 2.20 Angka Kematian Ibu di Kabupaten Madiun Tahun 2017-2022



Sumber : Dinas Kesehatan Kabupaten Madiun Tahun 2023

Peningkatan Angka Kematian Ibu yang sangat tinggi khususnya pada tahun 2019 hingga tahun 2021 dimana pada tahun 2021 angka kematian ibu sudah menyentuh angka 400 lebih. Peningkatan angka kematian ibu tersebut dikarenakan kecukupan bidan yang belum ideal sehingga kurangnya penanganan bagi ibu melahirkan dan penanganan kasus komplikasi kebidanan. Selain itu, edukasi kepada masyarakat juga diperlukan dalam penanganan kelahiran atau persalinan melalui penanganan persalinan pada fasilitas kesehatan yang ada. Namun pada tahun 2022 angka kematian ibu turun secara signifikan menjadi 77,19.

2.1.3.1.1.3 Angka Kematian Balita

Angka Kematian balita di Kabupaten Madiun dari tahun 2017 sampai dengan 2022 dapat dilihat pada grafik di bawah ini.

Grafik 2.21
Angka Kematian Balita di Kabupaten Madiun Tahun 2017-2022



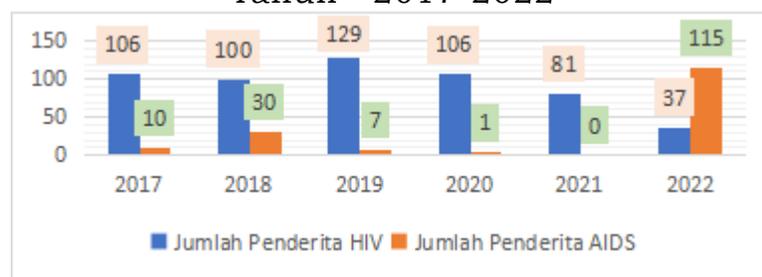
Sumber : Dinas Kesehatan Kabupaten Madiun Tahun 2023

Peningkatan angka kematian balita pada tahun 2017 hingga tahun 2022 mengalami peningkatan yang fluktuatif dimana angka tertinggi

terjadi pada 2021 yaitu sebesar 1,37 per 1000 kelahiran hidup. Peningkatan angka kematian balita antara lain juga di dorong adanya pandemi covid-19 yang memberikan dampak terhadap kesehatan bagi masyarakat sehingga perhatian masyarakat terhadap kesehatan balita masih kurang. Akan tetapi pada tahun 2022 angka kematian balita mengalami penurunan yang signifikan menjadi sebesar 0,90 seiring meredanya pandemi covid-19 dan meningkatnya kinerja bidang kesehatan.

2.1.3.1.1.4 Penderita HIV dan AIDS

Grafik 2.22
Jumlah Penderita HIV dan AIDS di Kabupaten Madiun Tahun 2017-2022

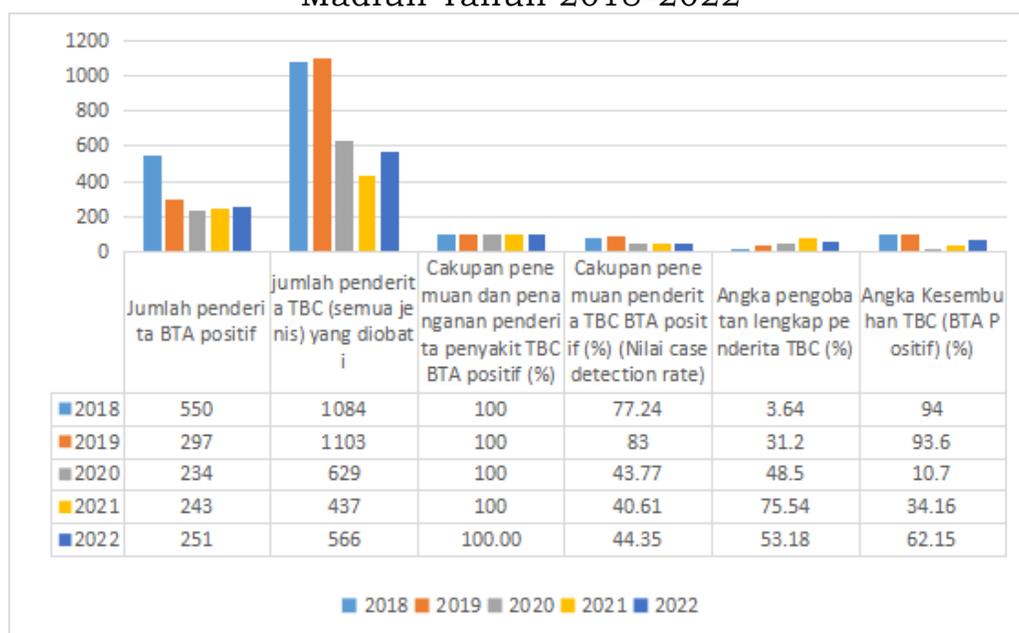


Sumber : Dinas Kesehatan Kabupaten Madiun Tahun 2023

Meskipun Jumlah Penderita HIV/AID pada tahun 2017 hingga 2021 mengalami kecenderungan penurunan yang signifikan, tetapi bila dilihat jumlah penderita HIV/AID pada tahun 2022 masih termasuk banyak karena diatas 20 penderita HIV/AIDS.

2.1.3.1.1.5 Kasus TBC dan BTA Positif

Grafik 2.23
Kasus dan Jumlah Penderita TBC dan BTA Positif di Kabupaten Madiun Tahun 2018-2022

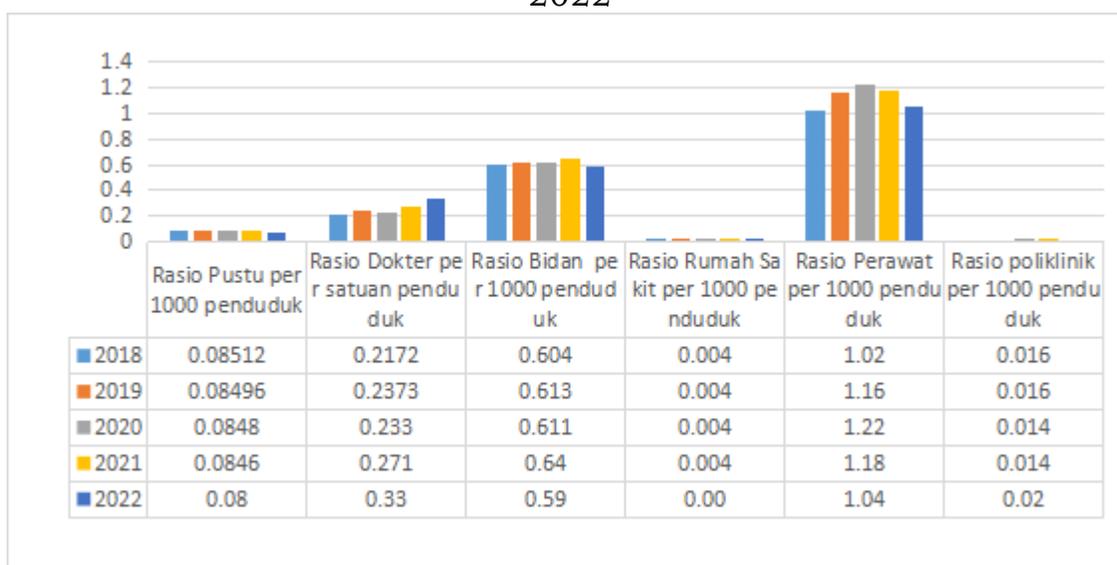


Sumber : Dinas Kesehatan Kabupaten Madiun Tahun 2023

Pada penderita TBC BTA positif di Kabupaten Madiun pada tahun 2018 hingga 2022 mengalami penurunan dan penanganan pada penderita pada tahun 2018 mengalami penurunan yang drastis hingga 2022 mengalami kenaikan yang signifikan dimana pada tahun 2022 penanganan penderita TBC BTA sudah diatas 50%. Meskipun angka penderita TBC BTA mengalami penurunan dan penanganan terhadap penderita TBS BTA mengalami kenaikan, tetapi Angka Kesembuhan penderita TBC BTA mengalami kenaikan dari tahun 2021 dan 2022 dimana kesembuhan penderita TBC BTA diatas 50%.

2.1.3.1.1.6 Sarana Prasarana Kesehatan

Grafik 2.24
Rasio Sarana dan Prasarana Kesehatan di Kab Madiun Tahun 2018-2022



Sumber : Dinas Kesehatan Kabupaten Madiun Tahun 2023

Rasio jumlah poliklinik terhadap 1000 penduduk di Kabupaten Madiun masih dibawah angka 1 sehingga jumlah poliklinik yang ada saat ini masih belum terpenuhi. Selain itu pada tahun 2018 hingga 2022 rasio poliklinik terhadap 1000 penduduk mengalami penurunan sehingga dapat disimpulkan bahwa peningkatan jumlah penduduk di Kabupaten Madiun tidak dibarengi dengan jumlah poliklinik yang ada.

Rasio jumlah pustu terhadap 1000 penduduk masih dibawah angka 1 sehingga jumlah pustu yang ada saat ini masih belum terpenuhi. Selain itu pada tahun 2018 hingga 2022 rasio pustu terhadap 1000 penduduk mengalami penurunan sehingga dapat disimpulkan bahwa peningkatan jumlah penduduk di Kabupaten Madiun tidak dibarengi dengan jumlah pustu yang ada.

Rasio jumlah Rumah Sakit terhadap 1000 penduduk di Kabupaten Madiun masih dibawah angka 1 sehingga jumlah Rumah Sakit yang ada saat ini masih belum terpenuhi. Selain itu pada tahun 2018 hingga 2022 rasio Rumah Sakit terhadap 1000 penduduk mengalami penurunan sehingga dapat disimpulkan bahwa peningkatan jumlah penduduk di Kabupaten Madiun tidak dibarengi dengan jumlah Rumah Sakit yang ada.

Rasio jumlah Dokter ideal adalah setiap 1 dokter mampu menangani 1.000 penduduk, rasio dokter terhadap 1000 penduduk di Kabupaten Madiun masih dibawah angka 1 sehingga jumlah Dokter yang ada saat ini masih belum terpenuhi. Selain itu pada tahun 2018 hingga 2022 rasio Dokter terhadap 1000 penduduk mengalami peningkatan meskipun tidak signifikan sehingga dapat disimpulkan bahwa peningkatan jumlah penduduk di Kabupaten Madiun dibarengi dengan peningkatan jumlah Dokter yang ada meskipun peningkatan jumlah dokter masih sedikit.

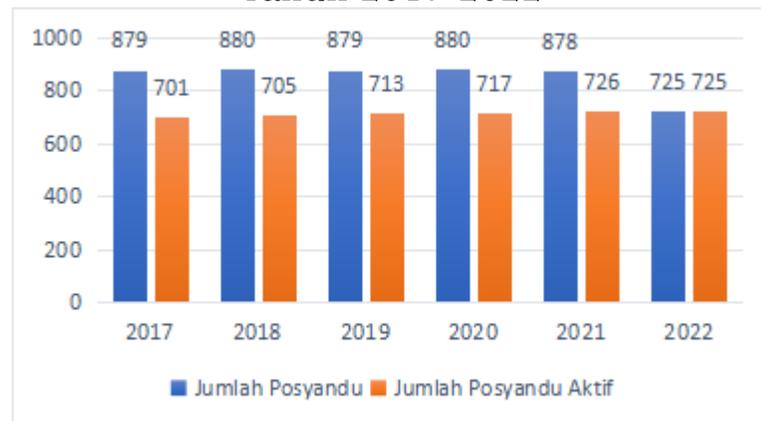
Rasio jumlah Perawat ideal adalah setiap 1 Perawat mampu menangani 1.000 penduduk, rasio Perawat terhadap 1000 penduduk di Kabupaten Madiun sudah di atas angka 1 sehingga dapat disimpulkan bahwa jumlah Perawat yang ada saat ini memenuhi ideal jumlah perawat per 1.000 penduduk. Selain itu pada tahun 2018 hingga 2022 rasio Perawat terhadap 1000 penduduk mengalami fluktuatif hal tersebut dikarenakan jumlah penduduk dan perawat terkadang mengalami penurunan dan peningkatan meskipun tidak signifikan.

Rasio jumlah Bidan ideal adalah setiap 1 Bidan mampu menangani 1.000 penduduk, rasio Bidan terhadap 1.000 penduduk di Kabupaten Madiun masih dibawah angka 1 sehingga jumlah Bidan yang ada saat ini masih belum terpenuhi. Selain itu pada tahun 2018 hingga 2022 rasio Bidan terhadap 1000 penduduk mengalami peningkatan meskipun tidak signifikan sehingga dapat disimpulkan bahwa peningkatan jumlah penduduk di Kabupaten Madiun dibarengi dengan peningkatan jumlah Bidan yang ada meskipun peningkatan jumlah Bidan masih sedikit.

Cakupan Puskesmas Pembantu (Pustu) adalah jumlah kunjungan pada Pustu oleh masyarakat. Jumlah kunjungan pustu di Kabupaten Madiun sudah cukup ideal karena sudah di atas 90% sehingga dapat disimpulkan bahwa jumlah pustu yang ada sudah menjangkau seluruh masyarakat.

2.1.3.1.1.7 Ketersediaan Posyandu

Grafik 2.25
Jumlah Posyandu dan Jumlah Posyandu Aktif di Kabupaten Madiun
Tahun 2017-2022



Sumber : Dinas Kesehatan Kabupaten Madiun Tahun 2023

Adanya posyandu adalah kegiatan kesehatan dasar yang diselenggarakan dari, oleh dan untuk masyarakat yang dibantu oleh petugas kesehatan. Posyandu merupakan salah satu upaya kesehatan bersumberdaya masyarakat. (UKBM). Posyandu bertujuan dalam peningkatan pelayanan dan pemantauan kesehatan bayi dan balita. Keberadaan Posyandu aktif di Kabupaten Madiun dari tahun 2017-2022 terus mengalami peningkatan meskipun jumlah posyandu pada tahun 2022 mengalami penurunan dari tahun 2021 sebanyak 726 menjadi 725 posyandu. Hal ini disebabkan karena jumlah sasaran balita yang dilayani di posyandu di bawah 10 balita, sesuai kesepakatan dari desa bersama dengan Pokja posyandu desa kegiatan posyandu digabung dengan posyandu terdekat. Dengan demikian diharapkan pelayanan di posyandu bisa lebih optimal. Pada kondisi normal, umumnya tiap posyandu melayani 50 - 100 sasaran balita.

Berbagai sarana dan prasarana yang tersedia untuk pelayanan kesehatan bertujuan meningkatkan layanan kepada penduduk. Terkait dengan hal tersebut berikut adalah capaian urusan kesehatan tahun 2017-2021.

1. Cakupan komplikasi kebidanan yang ditangani (%)

Grafik 2.26
Cakupan Komplikasi Kebidanan yang ditangani di Kabupaten Madiun Tahun 2018-2022

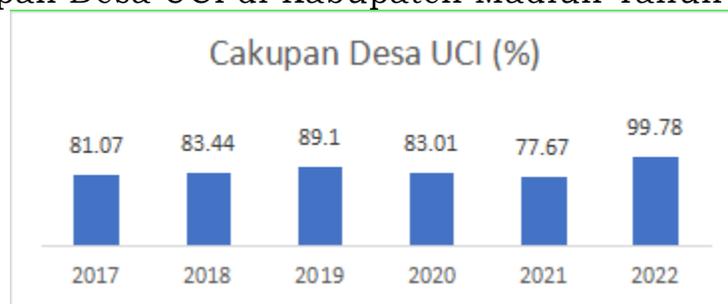


Sumber : Dinas Kesehatan Kabupaten Madiun Tahun 2023

Penanganan kasus yang berkaitan penanganan komplikasi kebidanan mengalami penurunan pada tahun 2018 hingga 2021 dan pada tahun 2022 mengalami peningkatan, hal tersebut dikarenakan rasio bidan terhadap jumlah penduduk masih belum ideal sehingga jika terdapat kasus komplikasi kebidanan tidak dapat ditangani dengan baik. selain itu juga perlunya peningkatan kompetensi Bidan yang ada serta peningkatan kesadaran kesehatan masyarakat khususnya penanganan kasus kebidanan.

2. Cakupan Desa UCI (%)

Grafik 2.27
Cakupan Desa UCI di Kabupaten Madiun Tahun 2017-2022



Sumber : Dinas Kesehatan Kabupaten Madiun Tahun 2023

Jumlah desa yang seluruh bayi pada desa tersebut sudah mendapat imunisasi dasar lengkap dalam waktu satu tahun di Kabupaten Madiun pada tahun 2020 hingga 2021 mengalami penurunan yang signifikan, hal tersebut dikarenakan dampak pandemi covid-19 sehingga adanya penurunan kemauan masyarakat untuk melakukan imunisasi pada bayi mereka karena kekhawatiran tertular virus pada saat melakukan kegiatan

berada diluar rumah, peningkatan ada di tahun 2022 setelah Covid-19 reda.

3. Cakupan Penemuan dan Penanganan Penderita Penyakit DBD (%)

Grafik 2.28 Cakupan Penemuan dan Penanganan Penyakit DBD di Kabupaten Madiun Tahun 2017-2022



Sumber : Dinas Kesehatan Kabupaten Madiun Tahun 2023

Pada kasus Demam Berdarah Dengue (DBD) di kabupaten Madiun dapat di tracking/ditemukan seluruhnya dan seluruh kasus DBD dapat tertangani. Hal tersebut dapat dilihat pada data cakupan penemuan dan penanganan penyakit DBD pada tahun 2017 hingga 2022 sebesar 100%.

4. Pravelensi Balita Stunting dan Gizi Buruk yang mendapatkan perawatan.

Grafik 2.29 Prevalensi Balita Stunting dan Gizi Buruk di Kabupaten Madiun Tahun 2017-2022



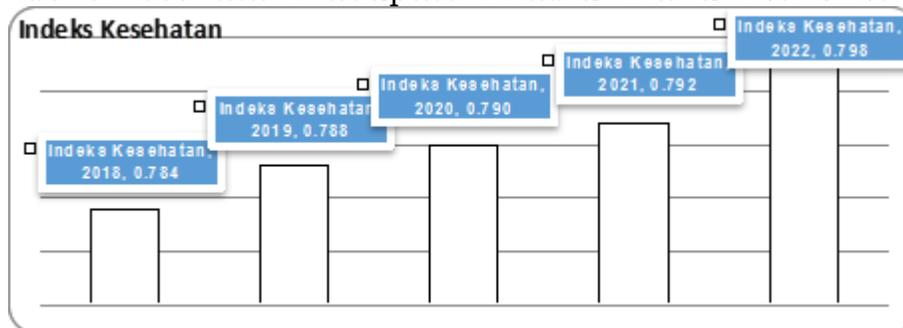
Sumber : Dinas Kesehatan Kabupaten Madiun Tahun 2023

Pada Pravalensi stunting adalah jumlah balita yang mengalami stunting dibandingkan dengan seluruh jumlah balita yang ada. Jumlah balita stunting di Kabupaten Madiun termasuk tinggi dimana masih di atas 10% meskipun pada tahun 2021 dan 2022 mengalami kecenderungan penurunan. Penanganan Balita gizi buruk di Kabupaten Madiun dapat tertangani secara baik dimana pada data diatas, diketahui

bahwa cakupan Balita Gizi Buruk Mendapat Perawatan pada tahun 2017 hingga 2022 sebesar 100% setiap tahunnya.

2.1.3.1.1.8 Indeks Kesehatan

Grafik 2.30
Indeks Kesehatan Kabupaten Madiun Tahun 2018-2022



Sumber: Badan Pusat Statistik Kabupaten Madiun

Kinerja Indeks Kesehatan di Kabupaten Madiun dari tahun 2018 sampai dengan tahun 2022 selalu mengalami kenaikan meskipun tidak signifikan dengan rata-rata kenaikan 0,0034 pada lima tahun terakhir. Hal ini tidak dipengaruhi adanya Pandemi Covid-19 pada tahun 2019 sampai dengan tahun 2022.

2.1.3.1.2 PENDIDIKAN

Pendidikan merupakan salah satu indikator dari tingkat kesejahteraan suatu Negara. Pendidikan mempengaruhi kualitas sumber daya manusia yang menjadi salah satu unsur dalam pembangunan negara. Pendidikan memegang peranan penting dalam meningkatkan kualitas sumber daya manusia, oleh karena itu upaya peningkatan mutu pendidikan di sekolah merupakan strategi untuk meningkatkan kualitas sumber daya manusia. Berikut merupakan data-data pendidikan Kabupaten Madiun.

2.1.3.1.2.1 Angka Partisipasi Kasar

Pembangunan bidang pendidikan mempunyai peran yang sangat strategis dalam menentukan kualitas sumber daya manusia yang diharapkan yakni mampu melakukan inovasi, kreasi serta memiliki karakter dan budi pekerti yang luhur. Angka Partisipasi Kasar (APK), menunjukkan partisipasi penduduk yang sedang mengenyam pendidikan sesuai dengan jenjang pendidikannya. Angka Partisipasi Kasar (APK) merupakan persentase jumlah penduduk yang sedang bersekolah pada

suatu jenjang pendidikan (berapapun usianya) terhadap jumlah penduduk usia sekolah yang sesuai dengan jenjang pendidikan tersebut. APK digunakan untuk mengukur keberhasilan program pembangunan pendidikan yang diselenggarakan dalam rangka memperluas kesempatan bagi penduduk untuk mengenyam pendidikan. APK merupakan indikator yang paling sederhana untuk mengukur daya serap penduduk usia sekolah di masing - masing jenjang pendidikan.

Grafik 2.31
Angka Partisipasi Kasar Kabupaten Madiun Tahun 2018-2022



Sumber: Dinas Pendidikan Kabupaten Madiun Tahun 2022

APK merupakan indikator yang menunjukkan berapa besar umumnya tingkat partisipasi penduduk pada suatu tingkat pendidikan. Untuk menunjukkan berapa besar kapasitas sistem pendidikan dapat menampung siswa dari kelompok usia sekolah tertentu. APK yang tinggi menunjukkan semakin tinggi jumlah usia sekolah yang menempuh pendidikan di suatu daerah. tanpa memperhatikan ketepatan usia sekolah pada jenjang pendidikannya. APK SD/MI dan SMP/MTs Kabupaten Madiun masih fluktuatif mulai tahun 2018 hingga tahun 2022, bahkan untuk APK SMP/MTs ditahun 2022 cenderung menurun. Hal ini menunjukkan partisipasi penduduk dalam menempuh Pendidikan SMP/MTs perlu mendapatkan perhatian. Sedangkan Nilai APK bisa lebih dari 100%, disebabkan karena populasi murid yang bersekolah pada suatu jenjang pendidikan mencakup anak berusia di luar batas usia sekolah pada jenjang pendidikan yang bersangkutan. Sehingga jika dilihat pada grafik, masih cukup banyak siswa yang terlambat dalam menempuh Pendidikan.

2.1.3.1.2.2 Angka Melek Huruf

Definisi Angka Melek Huruf adalah Proporsi penduduk usia 15 tahun ke atas yang mempunyai kemampuan membaca dan menulis huruf latin dan huruf lainnya, tanpa harus mengerti apa yang di baca/ditulisnya

terhadap penduduk usia 15 tahun ke atas. Angka melek huruf dapat menjadi indikator melihat perkembangan pendidikan penduduk. Semakin tinggi angka melek huruf atau kecakapan baca tulis, maka semakin tinggi pula mutu dan kualitas SDM. Penduduk yang bisa baca tulis diasumsikan memiliki kemampuan dan keterampilan karena dapat menyerap informasi baik itu lisan maupun tulisan.

Grafik 2.32
Angka Melek Huruf di Kabupaten Madiun Tahun 2018-2022



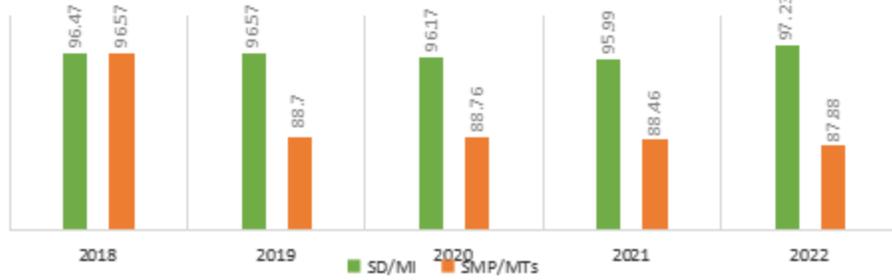
Sumber: Dinas Pendidikan Kabupaten Madiun Tahun 2022

Angka melek huruf di Kabupaten Madiun masih fluktuatif dengan capaian pada angka 92,53 di tahun 2022. Hal ini menunjukkan adanya sebuah sistem pendidikan dasar yang efektif dan/atau program keaksaraan yang memungkinkan sebagian besar penduduk untuk memperoleh kemampuan menggunakan kata-kata tertulis dalam kehidupan sehari-hari dan melanjutkan pembelajarannya. Angka melek huruf di Kabupaten Madiun masih perlu ditingkatkan sehingga kemampuan membaca dan menulis penduduk yang memasuki usia 15 tahun dapat optimal.

2.1.3.1.2.3 Angka Partisipasi Murni

Angka Partisipasi Murni (APM) adalah proporsi penduduk pada kelompok umur jenjang pendidikan tertentu yang masih bersekolah terhadap penduduk pada kelompok umur tersebut. Sejak tahun 2007, Pendidikan Non-Formal (Paket A, Paket B, dan Paket C) turut diperhitungkan. APM menunjukkan partisipasi sekolah penduduk usia sekolah di tingkat pendidikan tertentu. Seperti APK, APM juga merupakan indikator daya serap penduduk usia sekolah di setiap jenjang pendidikan. Tetapi, jika dibandingkan APK, APM merupakan indikator daya serap yang lebih baik karena APM melihat partisipasi penduduk kelompok usia standar di jenjang pendidikan yang sesuai dengan standar tersebut.

Grafik 2.33
Angka Partisipasi Murni Kab. Madiun Tahun 2018-2022



Sumber: Dinas Pendidikan Kabupaten Madiun Tahun 2023

Grafik tersebut menunjukkan bahwa angka partisipasi murni pada jenjang SMP/MTs lebih rendah dibandingkan dengan APM Jenjang SD/MI, sehingga kondisi ini menunjukkan kualitas Pendidikan harus ditingkatkan untuk menekan adanya siswa yang tertinggal tingkat sekolah. Adanya ketertinggalan tingkat Pendidikan dapat disebabkan oleh kualitas pengajaran yang masih belum optimal, rasio sekolah yang masih rendah dan kesadaran penduduk dalam menempuh Pendidikan yang masih rendah. APM untuk jenjang pendidikan SD/MI pada tahun 2022 sebesar 97,23 sengan APM SMP/MTs sebesar 87,88.

2.1.3.1.2.4 Angka Partisipasi Sekolah

Grafik 2.34
Angka Partisipasi Sekolah SD/MI dan SMP/MTs Kabupaten Madiun tahun 2018-2022



Sumber: Dinas Pendidikan Kabupaten Madiun Tahun 2023

Angka Partisipasi Sekolah adalah Proporsi dari penduduk kelompok usia sekolah tertentu yang sedang bersekolah (tanpa memandang jenjang pendidikan yang ditempuh) terhadap penduduk kelompok usia sekolah yang bersesuaian. Sejak tahun 2007, Pendidikan Non Formal (Paket A, Paket B, dan Paket C) turut diperhitungkan. APS digunakan untuk mengetahui seberapa banyak penduduk usia sekolah yang sudah memanfaatkan fasilitas pendidikan. Nilai APS berkisar antara 0-100. Makin tinggi APS berarti makin banyak anak usia sekolah yang bersekolah di suatu daerah. APS yang tinggi menunjukkan terbukanya

peluang yang lebih besar dalam mengakses pendidikan secara umum. Pada kelompok kelompok umur mana peluang tersebut terjadi dapat dilihat dari besarnya APS pada setiap kelompok umur. APS Madiun Tahun 2022 untuk jenjang SD/MI sebesar 99,25 dan APS Tahun 2022 untuk jenjang SMP/MTs sebesar 98,43 yang artinya 99,25% penduduk usia 7-12 tahun sedang bersekolah dan 98,43% penduduk usia 13-15 sedang bersekolah.

2.1.3.1.2.5 Partisipasi pendidikan PAUD (APS) usia 5-6 tahun

Grafik 2.35 Partisipasi Pendidikan PAUD



Sumber: Badan Pusat Statistik Kabupaten Madiun

Partisipasi PAUD anak usia 5-6 tahun dalam pendidikan masih cenderung menurun di tiga tahun terakhir, hal ini dikarenakan anak usia 5-6 tahun di Kabupaten Madiun tidak seluruhnya ada pada jenjang PAUD (Taman Penitipan Anak/TPA, Kelompok Bermain/KB, Taman Kanak-Kanak/TK), namun masih terdapat anak yang sudah menduduki jenjang pendidikan Dasar.

2.1.3.1.2.6 Partisipasi pendidikan dasar (APS) anak usia 7-15 Tahun

Grafik 2.36 Partisipasi Pendidikan Dasar



Sumber: Badan Pusat Statistik Kabupaten Madiun

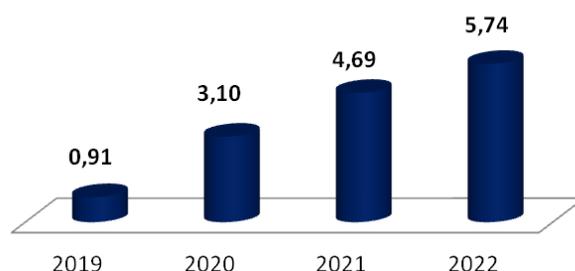
Partisipasi Pendidikan Dasar di Kabupaten Madiun masih meningkat meskipun tidak terlalu besar peningkatannya. Dengan perkembangan layanan akses dan fasilitas pendidikan memberikan kemudahan jangkauan untuk memperoleh pendidikan, meskipun terjadi sedikit

menurun di tahun 2021 sebesar 0,05% namun pada tahun 2022 naik 0,62%.

2.1.3.1.2.7 Partisipasi pendidikan kesetaraan (Paket A/B/C) (APS) anak usia 7-18 Tahun

Grafik 2.37 Partisipasi Pendidikan Kesetaraan

■ partisipasi pendidikan kesetaraan (Paket A/B/C) (APS) anak usia 7-18 Tahun



Sumber: Badan Pusat Statistik Kabupaten Madiun

Partisipasi anak usia 7-18 tahun yang berpartisipasi pada pendidikan kesetaraan (Paket A/B/C) selalu meningkat, hal ini menunjukkan komitmen yang kuat dari Pemerintah Kabupaten Madiun memberikan hak pendidikan untuk menuntaskan pendidikan Dasar 9 tahun bagi seluruh masyarakat, tidak terbatas pada usia 7-18 tahun saja, yaitu dengan mengoptimalkan 9 Pusat Kegiatan Belajar Mengajar (PKBM) dan dengan jumlah siswa belajar sampai dengan Desember 2022 sebanyak 2.091 siswa tersebar di Pendidikan Kesetaraan Paket A, B dan C.

2.1.3.1.2.8 Indeks Pendidikan

Grafik 2.38 Indeks Pendidikan Kabupaten Madiun Tahun 2018-2022



Sumber: Badan Pusat Statistik Kabupaten Madiun

Secara umum capaian Indeks Pendidikan Kabupaten Madiun sudah baik, hal tersebut dibuktikan dengan tren kenaikan pada tahun 2018 hingga tahun 2022. Meskipun pada tahun 2020 dan tahun 2021 hanya

mengalami sedikit kenaikan pada digit ketiga atau naik 0,001. Hal ini disebabkan karena kegiatan pembelajaran dilakukan secara online sebagai akibat dari adanya pandemi Covid-19. Namun seiring dengan pemberlakuan pembelajaran tatapmuka, sehingga pada akhir tahun 2022 sudah mulai kembali naik sebesar 0,004.

2.1.3.1.3 PEKERJAAN UMUM DAN PENATAAN RUANG

2.1.3.1.3.1 Panjang jalan

Grafik 2.39
Panjang Jalan dalam Kondisi Baik di Kabupaten Madiun Tahun 2017-2022

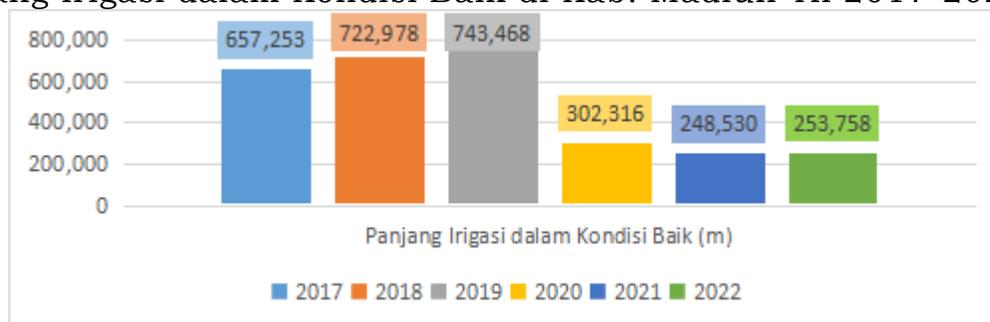


Sumber Dinas PUPR Kabupaten Madiun, tahun 2023

Kondisi jalan kabupaten dalam kondisi baik dari tahun 2017-2022 fluktuatif. Tahun 2018 panjang jalan kabupaten dalam kondisi baik mengalami penurunan dari tahun 2017. Tahun 2019-2021 mengindikasikan pertumbuhan efektif yang kontinu, yaitu dari 507,32 terus mengalami kenaikan sampai dengan tahun 2022 menjadi sebesar 571,32. Persentase jalan lingkungan pemukiman dalam kondisi baik pada tahun 2017 hingga 2021 setiap tahunnya mengalami peningkatan. Pada tahun 2022 Persentase jalan lingkungan pemukiman dalam Kondisi Baik menurun menjadi 62,55%.

2.1.3.1.3.2 Pemenuhan Irigasi

Grafik 2.40
Panjang Irigasi dalam Kondisi Baik di Kab. Madiun Th 2017-2022



Sumber : Dinas PUPR Kabupaten Madiun, tahun 2023

Panjang irigasi dalam kondisi baik di Kabupaten Madiun dari tahun 2017 sampai tahun 2020 terus mengalami kenaikan. Panjang saluran irigasi primer 245.416 m, irigasi sekunder 87.315 m. Pada tahun 2020 terjadi pandemi Covid-19 sehingga dilaksanakan refocusing yang menyebabkan penurunan capaian panjang irigasi kondisi baik.

2.1.3.1.3.3 Air Bersih dan Air Minum

Grafik 2.41 Rumah Tangga Pengguna Air Bersih dan Persentase Penduduk berakses air minum Kabupaten Madiun Tahun 2017-2022



Sumber : Dinas PUPR Kabupaten Madiun, tahun 2023

Berdasarkan data di atas, jumlah rumah tangga yang mengakses air bersih di Kabupaten Madiun pada tahun 2017 hingga 2022 mengalami peningkatan. Sedangkan persentase penduduk yang mendapatkan akses air minum masih belum optimal karena masih dibawah 90% meskipun pada tahun 2017 hingga tahun 2022 mengalami peningkatan.

Untuk Standar Pelayanan Minimum (SPM) bidang Pekerjaan Umum dan Penataan Ruang dapat dilihat pada tabel berikut.

Tabel 2.28
Standar Pelayanan Minimum (SPM) bidang Pekerjaan Umum dan Penataan Ruang Kabupaten Madiun Tahun 2020-2022

| Uraian | 2020 | 2021 | 2022 |
|--|-------|-------|-------|
| Persentase Pemenuhan Kebutuhan Air Minum Sehari-hari | 11,60 | 27,92 | 30,47 |
| Persentase Pemenuhan Pelayanan SPALD-S | 0,13 | 0,24 | 0,59 |

Sumber Dinas PUPR Kabupaten Madiun, tahun 2023

Pelaksanaan kegiatan Pemenuhan Kebutuhan Air Minum Sehari-hari yang menjadi salah satu SPM urusan PUPR adalah air minum yang dilaksanakan melalui jaringan perpipaan, bukan terbuka seperti sumur, waduk, dll.

2.1.3.1.3.4 Penataan Ruang

Dalam pelaksanaan penataan ruang mengacu pada Peraturan Daerah No.9 Tahun 2011 tentang Rencana Tata Ruang Wilayah Kabupaten Madiun Tahun 2009 - 2029. Pada Tahun 2022 masih menggunakan formulasi penyusunan pada tahun 2009, untuk tahun 2023 masih pada tahap penyusunan ulang untuk menentukan RTRW Tahun 2023 yang diambil dari RTRW Tahun 2022 dalam tahap revisi atau penyusunan ulang.

2.1.3.1.4 PERUMAHAN RAKYAT DAN KAWASAN PERMUKIMAN

Data hasil capaian urusan perumahan rakyat dan kawasan permukiman di Kabupaten Madiun pada tahun 2017-2022 dapat disajikan dalam tabel berikut.

Tabel 2.29

Capaian urusan urusan perumahan rakyat dan kawasan permukiman di Kabupaten Madiun pada tahun 2017-2022

| Uraian | 2017 | 2018 | 2019 | 2020 | 2021 | 2022 |
|---------------------------------------|--------|---------|---------|---------|---------|---------|
| Jumlah RTLH | 0 | 9.719 | 6.445 | 11.998 | 45.615 | 39.388 |
| Persentase Rumah tidak layak huni | 0 | 18,99 | 27,29 | 15,95 | 18,29 | 15,76 |
| Jumlah Rumah Layak Huni (RLH) | 181.44 | 171.721 | 174.995 | 176.909 | 196.432 | 210.599 |
| Persentase Rumah Layak Huni (RLH) | 98,52 | 93.24 | 95.02 | 96.06 | 78 | 84,24 |
| Persentase Lingkungan Pemukiman Kumuh | 0 | 0 | 0 | 0,1 | 0,01 | 1,19 |

Sumber Dinas Perkim Kabupaten Madiun, tahun 2023

Rumah Tidak Layak Huni (RTLH) di Kabupaten Madiun mengalami kecenderungan meningkat secara signifikan pada tahun 2021 dimana meningkat menjadi 45.615. Jumlah RTLH di Kabupaten Madiun termasuk sangat tinggi dimana bila dilihat persentase RTLH diatas 5% yaitu sebanyak 18,29%. Jumlah rumah layak huni mengalami peningkatan tetapi bila dilihat secara persentase rumah layak huni pada tahun 2021 mengalami penurunan yang signifikan dari tahun 2020 adalah 96,06% turun drastis menjadi 78%. Berdasarkan jumlah dan persentase RTLH serta berdasarkan jumlah dan persentase RLH dapat disimpulkan bahwa jumlah pembangunan rumah di Kabupaten Madiun pada tahun 2017 hingga 2022 mengalami peningkatan khususnya pada tahun 2022.

Adanya fluktuasi penanganan RTLH setiap tahun disebabkan perubahan kebijakan anggaran, baik dari APBD kabupaten, APBD Provinsi maupun APBN.

Berdasarkan SK Bupati Nomor 188.45/691/KPTS/402.3013/2021 tentang Penetapan Lokasi Perumahan Kumuh dan Permukiman Kumuh di

Kabupaten Madiun, luas area kumuh 320,1 Ha, dilaksanakan pengurangan areal kumuh sampai dengan Tahun 2022 seluas 54,34 Ha, sehingga sisa luasan kumuh 265,67 Ha.

Untuk pemenuhan Standar Pelayanan Minimum (SPM) bidang Perumahan dan Kawasan Permukiman, dapat dilihat pada tabel berikut.

Tabel 2.30
Standar Pelayanan Minimum (SPM) bidang Perumahan dan Kawasan Permukiman

| Uraian | 2020 | 2021 | 2022 |
|--|------|------|------|
| Jumlah Penanganan Rumah Tidak Layak Huni Bagi Korban Bencana Alam | 0 | 0 | 0 |
| Jumlah Penanganan Rumah Tidak Layak Huni Relokasi Program Pemerintah | 0 | 0 | 0 |

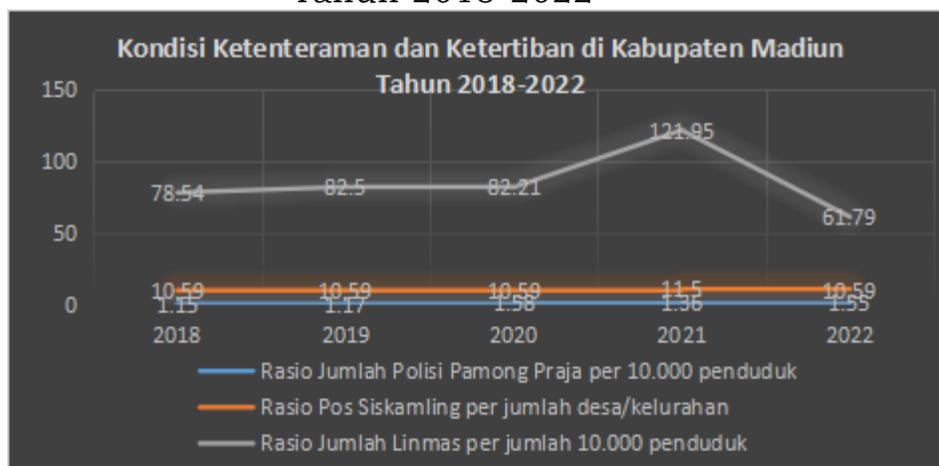
Sumber Dinas Perkim Kabupaten Madiun, tahun 2023

Untuk pelaksanaan SPM pada urusan Perumahan dan Kawasan Permukiman dilaksanakan penganggaran setiap tahunnya. Akan tetapi, untuk pelaksanaan penanganan Rumah Tidak Layak Huni bagi Korban Bencana selama ini dilaksanakan oleh BPBD, dan belum ada relokasi rumah karena adanya program pemerintah.

Capaian SPM pada Dinas Perumahan dan Kawasan Permukiman tidak ada kegiatan karena tidak ada bencana/relokasi program pemerintah atau karena tidak ada anggaran atau tidak terlaksana kegiatan penanganannya.

2.1.3.1.5 KETENTERAMAN DAN KETERTIBAN UMUM SERTA PERLINDUNGAN MASYARAKAT DAN PENANGGULANGAN BENCANA

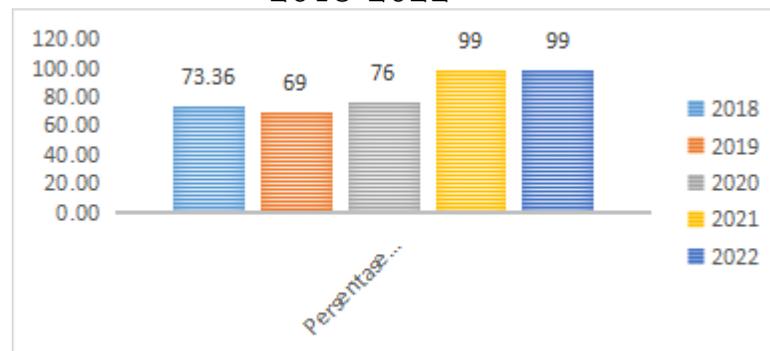
Grafik 2.42
Gambaran Kondisi Ketenteraman dan Ketertiban di Kabupaten Madiun Tahun 2018-2022



Sumber : Satpol PP Kabupaten Madiun, Tahun 2022

Berdasarkan tabel di atas, dapat dilihat kondisi rasio satuan pengamanan dengan jumlah penduduk di Kabupaten Madiun tahun 2018-2022. Rasio Jumlah Linmas per jumlah 10.000 penduduk mengalami peningkatan dari Tahun 2018-2020, kemudian terjadi penurunan di Tahun 2021 dan 2022 tetapi tidak signifikan. Secara umum rasio pos siskamling per jumlah desa/kelurahan stagnan dari Tahun 2018 sampai dengan 2020 yaitu sebesar 10,59. Kemudian mengalami peningkatan di Tahun 2021 akan tetapi menurun di Tahun 2022 yaitu sebesar 10,59. Sedangkan untuk jumlah Polisi Pamong Praja per 10.000 penduduk terjadi peningkatan dari Tahun 2018-2020, kemudian menurun di Tahun 2021, dan Kembali meningkat di Tahun 2022 yaitu sebesar 1,55. Hal tersebut menunjukkan adanya kinerja yang baik dalam rangka tindakan preventif jika terjadi kondisi yang mengganggu keamanan dan ketenteraman akan dapat dengan cepat ditangani.

Grafik 2.43
Persentase Penyelesaian Pelanggaran K3 di Kabupaten Madiun Tahun 2018-2022



Sumber : Satpol PP Kabupaten Madiun, Tahun 2022

Tingkat penyelesaian pelanggaran K3 di Kabupaten Madiun menunjukkan kinerja yang baik, dibuktikan dengan tren kenaikan penyelesaian pelanggaran K3 pada dua tahun terakhir dengan capaian 99%.

Tabel 2.31
Capaian Kinerja Urusan Ketenteraman Dan Ketertiban Umum Serta Perlindungan Masyarakat Dan Penanggulangan Bencana Kabupaten Madiun

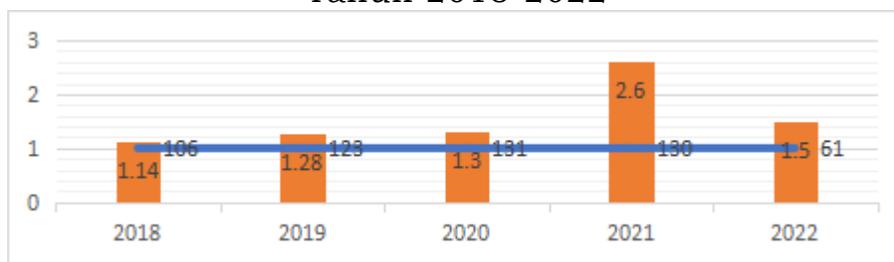
| No | Uraian | Realisasi | | | | |
|----|---|-----------|-------|-------|-------|-------|
| | | 2018 | 2019 | 2020 | 2021 | 2022 |
| 1 | Persentase Warga Negara yang memperoleh layanan akibat dari penegakan hukum Perda dan perkara | 25% | 25% | 25% | 25% | 30% |
| 2 | Persentase Warga Negara yang memperoleh layanan informasi rawan bencana | 0,13% | 0,2% | 0,44% | 0,88% | 1,32% |
| 3 | Persentase Warga Negara yang memperoleh layanan pencegahan dan kesiapsiagaan terhadap bencana | 1,57% | 1,32% | 1,30% | 1,27% | 1,26% |
| 4 | Persentase Warga Negara yang memperoleh layanan penyelamatan dan evakuasi korban | 100% | 100% | 100% | 100% | 100% |

| No | Uraian | Realisasi | | | | |
|----|--|-----------|--------|--------|--------|--------|
| | | 2018 | 2019 | 2020 | 2021 | 2022 |
| | bencana | | | | | |
| 5 | Persentase Warga Negara yang memperoleh layanan penyelamatan dan Evakuasi korban kebakaran | 14,28% | 58,22% | 64,55% | 64,86% | 70,27% |

Sumber : BPBD Kabupaten Madiun Tahun 2023

2.1.3.1.6 SOSIAL

Grafik 2.44 Gambaran Penanganan PMKS di Kabupaten Madiun Tahun 2018-2022



Keterangan War ■ persentase penanganan penyandang masalah
— Persentase PMKS Mendapat Bantuan Sosial

Sumber : Dinas Sosial Kabupaten Madiun, Tahun 2023

Urusan sosial merupakan salah satu urusan wajib pelayanan dasar yang harus diselenggarakan oleh Pemerintah Daerah. Salah satu indikator utama dalam urusan sosial adalah persentase PMKS yang memperoleh bantuan sosial dan persentase penanganan PMKS. PMKS merupakan obyek utama dalam penyelesaian masalah sosial, PMKS tersebut meliputi kelompok rentan (manula, janda, anak-anak terlantar), pengemis, difabel, dan lain sebagainya.

Persentase PMKS yang memperoleh bantuan sosial di Kabupaten Madiun pada tahun 2018 sampai dengan tahun 2022 berdasarkan grafik di atas memiliki kinerja yang baik, yaitu sebesar 61% pada tahun 2022. Hal tersebut menunjukkan kinerja yang telah melampaui target. Selain itu persentase penanganan PMKS di Kabupaten Madiun juga menunjukkan kinerja yang sangat baik. Hal tersebut dibuktikan dengan tren kenaikan persentase penanganan PMKS selama lima tahun terakhir.

2.1.3.2 FOKUS LAYANAN URUSAN WAJIB NON DASAR

2.1.3.2.1 TENAGA KERJA

Pembangunan Bidang Ketenagakerjaan di Kabupaten Madiun bertujuan untuk meningkatkan kesempatan kerja melalui peningkatan kapasitas sumber daya manusia (*skill capacity*), pengembangan informasi dan bursa kerja, peningkatan peran serta masyarakat dan swasta dalam memperluas kesempatan kerja, peningkatan daya saing, standar mutu

tenaga kerja, serta adanya peningkatan perlindungan tenaga kerja dalam penciptaan keserasian hubungan kerja. Capaian kinerja ketenagakerjaan Kabupaten Madiun disajikan dalam Tabel berikut dibawah ini:

Tabel 2.32
Capaian Kinerja Urusan Tenaga Kerja Kabupaten Madiun

| No | Uraian | Realisasi | | | | | |
|----|--|----------------------|----------------------|----------------------|----------------------|----------------------|----------------------|
| | | 2017 | 2018 | 2019 | 2020 | 2021 | 2022 |
| 1 | Tingkat Partisipasi Angkatan Kerja (%) / Angka Partisipasi Angkatan Kerja | 76,2 | 69,52 | 70,73 | 79,9 | 67,77 | 72,72 |
| 2 | Penyelesaian Sengketa Perusahaan dengan Pekerja (%) | 1,02 | 1,5 | 100 | 80 | 80 | 80 |
| 3 | Persentase pencari Kerja yang Ditempatkan (%) | 74,84 | 66,50 | 89,64 | 42,15 | 75,00 | 77,00 |
| 4 | Tingkat Pengangguran Terbuka (%) | 6,72 | 3,71 | 3,52 | 4,80 | 4,99 | 5,84 |
| 5 | Rasio Penduduk Yang Bekerja (%) | 97,10 | 96,19 | 96,35 | 70,34 | 70,40 | 68,50 |
| 6 | Rasio Pekerja Lulusan S1/S2/S3 (%) | 16,31 | 6,61 | 7,90 | 7,03 | 7,40 | 4,41 |
| 7 | Persentase Perselisihan Buruh dan Pengusaha Terhadap Kebijakan Pemerintah Daerah (%) | 8 | 5 | 15 | 20 | 25 | 14 |
| 8 | Jumlah perusahaan yang menerapkan K3 | Kewenan gan Provinsi | Kewenan gan Provinsi | Kewenan gan Provinsi | Kewenan gan Provinsi | Kewenan gan Provinsi | Kewenan gan Provinsi |
| 9 | Persentase keselamatan dan perlindungan | Kewenan gan Provinsi | Kewenan gan Provinsi | Kewenan gan Provinsi | Kewenan gan Provinsi | Kewenan gan Provinsi | Kewenan gan Provinsi |

Sumber : Dinas Tenaga Kerja Kabupaten Madiun, Tahun 2023

Tingkat Partisipasi Angkatan Kerja (TPAK) di Kabupaten Madiun juga meningkat setelah Pandemi di Tahun 2021 sebesar 67,77 % menjadi 72,22 % di Tahun 2022. Kenaikan TPAK memberikan indikasi adanya kenaikan potensi ekonomi dari sisi pasokan (*supply*) tenaga kerja yang disebabkan oleh kenaikan jumlah absolut pekerja yang terserap di sektor Pertanian, Kehutanan, Perikanan, Perdagangan (Besar dan Eceran), Jasa Pendidikan dan sektor pendukung lainnya.

Tingkat Pengangguran Terbuka (TPT) adalah indikator yang dapat digunakan untuk mengukur tingkat penawaran tenaga kerja yang tidak digunakan atau tidak terserap oleh pasar kerja. TPT di Kabupaten Madiun mengalami kenaikan yang signifikan akibat pandemi covid-19 sejak Tahun 2020 sampai dengan Tahun 2022 yaitu sebesar 4,80 % di tahun 2020, naik menjadi 4,99 % di tahun 2021 dan 5,84 % di Tahun 2022. Oleh karenanya masih diperlukan intervensi khusus dalam hal mengatasi tingginya angka pengangguran di Kabupaten Madiun dengan berbagai upaya, termasuk mendorong peningkatan investasi dan peningkatan kualitas Daya Saing Sumber Daya Manusia di Kabupaten Madiun.

2.1.3.2.2 PEMBERDAYAAN PEREMPUAN, PERLINDUNGAN ANAK

Urusan pemberdayaan perempuan dan perlindungan anak merupakan urusan wajib non pelayanan dasar yang mengamanatkan perempuan harus berdaya secara sosial dan ekonomi. Selain itu aspek perlindungan anak merupakan aspek penting yang harus dilaksanakan dalam pembangunan daerah. Tabel di bawah ini merangkum capaian kinerja Kabupaten Madiun terkait pemberdayaan perempuan dan perlindungan anak

Tabel 2.33
Capaian Kinerja Urusan Pemberdayaan Perempuan dan
Perlindungan Anak Kabupaten Madiun

| No | Uraian | Realisasi | | | | |
|----|--|-----------|--------|--------|--------|--------|
| | | 2018 | 2019 | 2020 | 2021 | 2022 |
| 1. | Persentase partisipasi perempuan di lembaga pemerintah | 7,19 | 9,63 | 9,46 | 9,32 | 10,98 |
| 2. | Persentase Partisipasi Perempuan Di Lembaga Swasta | 92,81 | 90,37 | 90,54 | 90,68 | 89,02 |
| 3. | Persentase Pendampingan Kasus Kekerasan Terhadap Perempuan dan Anak | 100,00 | 100,00 | 100,00 | 100,00 | 100,00 |
| 4. | Partisipasi angkatan kerja perempuan (%) | 51,66 | 50,69 | 49,65 | 49,76 | 49,47 |
| 5. | Penyelesaian pengaduan perlindungan perempuan dan anak dari tindakan kekerasan (%) | 100,00 | 100,00 | 100,00 | 100,00 | 100,00 |

Sumber : Dinas KBPPPA Kabupaten Madiun, Tahun 2023

Pada Urusan Pemberdayaan Perempuan dan Perlindungan Anak Kabupaten Madiun dapat dijelaskan sebagai berikut:

1. Persentase partisipasi perempuan di lembaga pemerintah

Tahun 2022 terdapat peningkatan persentase perempuan di lembaga pemerintah, hal ini menunjukkan bahwa kualitas perempuan dan kesetaraan gender telah meningkat sehingga kesempatan perempuan untuk berpartisipasi di lembaga pemerintah juga meningkat.

Dalam meningkatkan pemberdayaan kaum perempuan, pemerintah telah melakukan beberapa upaya diantaranya yaitu meningkatkan jumlah perempuan dalam kegiatan ekonomi atau bidang ketenagakerjaan, meningkatkan jumlah perempuan dalam pengambilan keputusan di pemerintahan, menargetkan keterwakilan

30 persen perempuan dalam pemilu legislatif, menerapkan wajib belajar 12 tahun, meningkatkan angka melek huruf melalui program pemberantasan buta huruf atau pendidikan keaksaraan, meningkatkan kualitas layanan kesehatan terhadap ibu dan anak,

2. Persentase Partisipasi Perempuan Di Lembaga Swasta

Tahun 2022 terjadi penurunan partisipasi perempuan pada lembaga swasta. Hal ini merupakan efek dari pandemic covid-19 sehingga banyak pekerja perempuan yang terkena PHK.

Untuk mengatasi hal ini, pemerintah telah memberikan fasilitasi pada perempuan yang ingin mempunyai usaha secara mandiri dengan pihak perbankan maupun lembaga pelatihan.

Meskipun persentase partisipasi perempuan di lembaga swasta menurun, tetapi perempuan yang berwiraswata meningkat.

3. Persentase Pendampingan Kasus Kekerasan Terhadap Perempuan dan Anak

Pendampingan kasus kekerasan terhadap perempuan dan anak selalu mencapai target, hal ini dikarenakan semua kasus kekerasan yang dilaporkan akan selalu ditindaklanjuti sesuai dengan kebutuhan yang berkaitan dengan kasusnya.

Dalam penyelesaian kasusnya, Dinas PPKB, PPPA beserta tim selalu mendampingi korban kekerasan dalam menyelesaikan kasusnya.

4. Partisipasi angkatan kerja perempuan (%)

Partisipasi angkatan kerja perempuan dihitung dengan cara membandingkan antara jumlah perempuan yang bekerja dengan jumlah penduduk perempuan usia produktif/angkatan kerja (15-64 tahun)

Tahun 2022 terdapat penurunan jumlah pekerja perempuan di lembaga swasta sebagai efek panjang dari pandemi covid-19

5. Penyelesaian pengaduan perlindungan perempuan dan anak dari tindakan kekerasan

Target penyelesaian pengaduan perlindungan perempuan dan anak dari tindakan kekerasan selalu memenuhi target. Semua kasus kekerasan yang dilaporkan/diadukan akan selalu ditindaklanjuti sesuai dengan kebutuhan yang berkaitan dengan kasusnya.

2.1.3.2.3 PANGAN

Pembangunan ketahanan pangan memiliki aspek yang luas menyangkut bagaimana pangan diproduksi secara berkelanjutan dalam jumlah yang cukup, bermutu, bergizi, aman, merata dan harga terjangkau oleh masyarakat. Ketersediaan pangan dipengaruhi oleh produksi, distribusi dan pola konsumsi bahan pangan. Ketersediaan bahan pangan utama di Kabupaten Madiun yaitu beras lebih banyak daripada kebutuhan konsumsi pangan penduduk atau terjadi surplus beras, begitu pula dengan ketersediaan jagung. Kabupaten Madiun merupakan salah satu penyangga pangan provinsi Jawa Timur. Surplus komoditi pangan sebagian besar digunakan untuk memenuhi kebutuhan pangan masyarakat di kabupaten lainnya.

Salah satu upaya untuk mengurangi ketergantungan beras dilakukan pengembangan pangan lokal melalui diversifikasi konsumsi pangan. Termasuk dilakukannya program kuliner berbasis pangan lokal yang bertujuan untuk mengurangi pemenuhan kebutuhan pokok dengan makan nasi melalui olahan makanan ringan (snack) serta kebutuhan konsumsi makanan olahan berbahan baku tepung atau gandum. Pemerintah Kabupaten Madiun menganjurkan konsumsi bahan-bahan pangan pokok selain beras. Misalnya, mengkombinasikan beras dengan jagung, singkong, ubi, sebagai pengganti konsumsi beras pada waktu-waktu tertentu.

Tabel 2.34
Capaian Kinerja Urusan Pangan Kabupaten Madiun
Tahun 2018-2022

| No | Uraian | Realisasi | | | | |
|----|--------------------------------------|----------------|----------------|----------------|----------------|----------------|
| | | 2018 | 2019 | 2020 | 2021 | 2022 |
| 1. | Regulasi ketahanan pangan (regulasi) | Ada | Ada | Ada | Ada | Ada |
| 2. | Ketersediaan pangan utama (%) | Belum ada data | Belum ada data | Belum ada data | Belum ada data | Belum ada data |
| 3. | Ketersediaan pangan utama (ton) | 344.858,41 | 385.532,45 | 347.181,06 | 29.471 | 26.286 |

Sumber : Dinas Ketahanan Pangan Dan Peternakan Kabupaten Madiun, Tahun 2023

Realisasi luas panen padi sepanjang Januari hingga Desember 2022 mencapai sekitar 73,06 ribu hektare, atau mengalami penurunan sebesar 2,65 ribu hektare (3,5 persen) dibandingkan 2021 yang sebesar 75,71 ribu hektare. Puncak panen padi pada 2022 selaras dengan 2021 yaitu terjadi pada bulan Juli. Luas panen padi pada Juli 2022 adalah sebesar 16,82 ribu hektare, lebih rendah dibandingkan luas panen bulan Juli 2021, luas panen padi Juli 2021 mencapai 18,94 ribu hektare.

Sementara itu, luas panen padi pada Januari 2023 mencapai 2,71 ribu hektare, dan potensi panen sepanjang Februari hingga April 2023 diperkirakan seluas 24,7 ribu hektare.

Dengan demikian, total luas panen padi pada *Subround* Januari-April 2023 diperkirakan mencapai 27,42 ribu hektare, atau mengalami kenaikan sekitar 1,1 ribu hektare (4,19 persen) dibandingkan luas panen padi pada *Subround* Januari-April 2022 yang sebesar 26,32 ribu hektare.

Berdasarkan Peraturan Daerah Kabupaten Madiun No. 3 Tahun 2020 Tentang Perlindungan Lahan Pertanian Pangan Berkelanjutan bahwa Alih Fungsi Lahan Pertanian Pangan Berkelanjutan adalah perubahan fungsi Lahan Pertanian Pangan Berkelanjutan menjadi bukan Lahan Pertanian Pangan Berkelanjutan baik secara tetap maupun sementara.

2.1.3.2.4 PERTANAHAN

Urusan pertanahan dalam pembangunan daerah memiliki fungsi ekonomi dan sosial. Dengan adanya fungsi ekonomi dan sosial maka kepemilikan tanah perlu dibuktikan dengan sertifikat kepemilikan tanah dengan status yang jelas, bentuk kepemilikan tanah yang mempunyai kekuatan hukum antara lain sertifikat tanah dengan status hak milik (HM), hak guna bangunan (HGB) dan hak pakai (HP).

Tabel 2.35
Capaian Kinerja Urusan Pertanahan Kabupaten Madiun Tahun 2017-2022

| No. | Uraian | Realisasi | | | | | |
|-----|-------------------------------------|----------------|------|------|------|------|------|
| | | 2017 | 2018 | 2019 | 2020 | 2021 | 2022 |
| 1. | Persentase luas lahan bersertifikat | KEWENANGAN BPN | | | | | |
| 2. | Penyelesaian kasus tanah Negara (%) | 30 | 50 | 70 | 70 | 75 | 75 |
| 3. | Penyelesaian izin lokasi (%) | 100 | 100 | 100 | 100 | 100 | 100 |

Sumber : Dinas Perkim Kabupaten Madiun, Tahun 2023

Penyelesaian sengketa tanah sampai tahun 2022 dilaksanakan di 29 desa dan 1 kelurahan, dengan jumlah bidang 913 seluas 2.510.366 m2.

2.1.3.2.5 LINGKUNGAN HIDUP DAN KEHUTANAN

Undang-undang Nomor 32 tahun 2009 tentang Perlindungan Dan Pengelolaan Lingkungan Hidup, Lingkungan hidup adalah kesatuan ruang dengan semua benda, daya, keadaan, dan makhluk hidup, termasuk manusia dan perilakunya, yang mempengaruhi alam itu sendiri, kelangsungan perikehidupan, dan kesejahteraan manusia serta

makhluk hidup lain. Pembangunan sektor industri telah berhasil meningkatkan pertumbuhan ekonomi yang mengembirakan. Tetapi pembangunan ekonomi yang hanya mengejar keuntungan pada akhirnya akan menimbulkan berbagai kerusakan dan pencemaran lingkungan. Untuk itu dalam segala sektor pembangunan harus diikuti dan di dukung oleh pengelolaan lingkungan sesuai ketentuan perundangan lingkungan hidup sehingga tercipta pembangunan yang berkelanjutan dan berwawasan lingkungan.

Sesuai kondisi geografisnya, Kabupaten Madiun mempunyai potensi Sumber Daya Alam (SDA) yang beraneka ragam sebagai pendukung pembangunan. Sumber Daya Alam tersebut meliputi SDA yang dapat diperbaharui seperti hutan, tumbuhan, dan lain-lain, serta SDA yang tidak dapat diperbaharui seperti bahan tambang, air, dan tanah. Beberapa potensi SDA yang sudah dimanfaatkan seperti sumber daya lahan dan hutan.

Dengan adanya Perpres 80 Tahun 2019 tentang Percepatan Pembangunan Ekonomi di Kawasan Gresik - Bangkalan - Mojokerto - Surabaya - Sidoarjo - Lamongan, Kawasan Bromo - Tengger - Semeru, serta Kawasan Selingkar Wilis dan Lintas Selatan, Kabupaten Madiun mendukung percepatan pembangunan melalui pengembangan Kawasan Industri Mejayan dan meningkatkan konektivitas wilayah selingkar wilis dengan pembangunan jalan tembus Nganjuk-Madiun-Ponorogo.

Tabel 2.36
Capaian Kinerja Urusan Lingkungan Hidup Kabupaten Madiun
Tahun 2017-2022

| No. | Uraian | Realisasi | | | | | |
|-----|---|-----------|-------|-------|-------|-------|-------|
| | | 2017 | 2018 | 2019 | 2020 | 2021 | 2022 |
| 1. | Indeks Kualitas Lingkungan Hidup (IKLH) | 78,37 | 77,91 | 75,98 | 76,55 | 66,69 | 70,45 |
| 2. | Indeks Kualitas Air | 56,09 | 56,96 | 48,71 | 50,00 | 50 | 60,67 |
| 3. | Indeks Kualitas Udara | 84,87 | 82,39 | 84,07 | 84,66 | 84,99 | 84,61 |
| 4. | Indeks Tutupan Lahan/Indeks Tutupan Hutan | 90,22 | 90,26 | 90,38 | 90,38 | 61,49 | 61,09 |
| 5. | Pencemaran pemantauan status mutu air | 51,61 | 44,04 | 51,61 | 51,61 | 100 | 100 |
| 6. | Rasio tempat pemakaman umum per satuan penduduk | 0,47 | 0,47 | 0,47 | 0,47 | 0,47 | - |
| 7. | Persentase penanganan sampah (persentase sampah yang terangkut) | 27,23 | 28,92 | 28,92 | 28,92 | 40 | 21,47 |
| 8. | Persentase Jumlah Sampah yang Tertangani | - | - | - | - | 40 | 21,47 |

| No. | Uraian | Realisasi | | | | | |
|-----|--|-----------|------|------|------|------|------|
| | | 2017 | 2018 | 2019 | 2020 | 2021 | 2022 |
| | (%) | | | | | | |
| 9. | Cakupan penghijauan wilayah rawan longsor dan sumber mata air | 7,14 | 7,09 | 7,07 | 7,09 | 7,09 | 7,09 |
| 10. | Cakupan pengawasan terhadap pelaksanaan dokumen (amdal, UKL-ULP) (%) | 100 | 100 | 100 | 100 | 100 | 100 |
| 11. | Rasio tempat penampungan sampah per satuan penduduk | 9,07 | 9,07 | 9,07 | 9,07 | 9,07 | 1,35 |
| 12. | Persentase Penegakan hukum lingkungan | 100 | 100 | 100 | 100 | 100 | 100 |
| 13. | Rasio ruang terbuka hijau per satuan luas wilayah ber HPL/HGB | 9,12 | 9,12 | 9,12 | 9,12 | 9,12 | 9,12 |

Sumber : DLH Kabupaten Madiun Tahun 2023

Dari Tabel diatas, terdapat penurunan angka IKLH pada tahun 2021. Hal ini dikarenakan adanya perubahan perhitungan rumusan yang dilaksanakan oleh Kementerian Lingkungan Hidup dan target IKLH nasional.

Pengelolaan sampah pada tahun 2021-2022 terdapat penurunan, hal ini dikarenakan adanya penyesuaian target yang ada pada JAKSTRADA maupun target pada aplikasi SIPSN Kementerian Lingkungan Hidup.

2.1.3.2.6 ADMINISTRASI KEPENDUDUKAN DAN PENCATATAN SIPIL

Pembangunan kependudukan dan catatan sipil dilaksanakan dalam rangka memberikan pelayanan administrasi kependudukan guna meningkatkan tertib administrasi kependudukan. Adapun penyelenggaraan administrasi kependudukan telah diatur dalam Undang-undang Nomor 23 Tahun 2006. Sedangkan di Kabupaten Madiun telah ditetapkan Peraturan Daerah Kabupaten Madiun Nomor 5 Tahun 2010 tentang Penyelenggaraan Administrasi Kependudukan. Berikut merupakan gambaran perkembangan pelayanan kependudukan dan catatan sipil.

Tabel 2.37
Capaian Kinerja Urusan Administrasi Kependudukan dan Pencatatan Sipil Kabupaten Madiun Tahun 2017-2022

| No. | Uraian | Realisasi | | | | | |
|-----|--|-----------|-------|-------|-------|-------|-------|
| | | 2017 | 2018 | 2019 | 2020 | 2021 | 2022 |
| 1. | Rasio penduduk ber KTP per satuan penduduk | n/a | 83 | 84 | 84 | 95,51 | 84 |
| 2. | Persentase Kepemilikan Akte Kelahiran | n/a | 45,71 | 43,55 | 44,52 | 97,47 | 97,88 |
| 3. | Rasio pasangan berakta nikah | 19,63 | 66,25 | 70,69 | 51 | 0,74 | 80 |
| 4. | Persentase Kepemilikan KTP | 94 | 82,69 | 83,52 | 84,63 | 95,51 | 84,77 |

| No. | Uraian | Realisasi | | | | | |
|-----|--|-----------|--------|---------|---------|---------|--------|
| | | 2017 | 2018 | 2019 | 2020 | 2021 | 2022 |
| 5. | Rasio kepemilikan akta kelahiran per 1000 penduduk | 882 | 457 | 326.204 | 340.504 | 462,77 | 97 |
| 6. | Ketersediaan database kependudukan skala provinsi | Ada | ada | ada | ada | ada | Ada |
| 7. | penerapan KTP nasional berbasis NIK | Sudah | Sudah | Sudah | Sudah | Sudah | Sudah |
| 8. | Rasio penduduk yang ber-KK | n/a | 92,29 | 93,17 | 93,71 | 95,48 | 98 |
| 9. | cakupan penerbitan Kartu Identitas Anak (KIA) | - | 12.516 | 72.898 | 90.424 | 105.970 | 96,078 |

Sumber : Dispendukcapil Kabupaten Madiun, Tahun 2023

2.1.3.2.7 PEMBERDAYAAN MASYARAKAT DAN DESA

Pemberdayaan masyarakat pada prinsipnya merupakan upaya penguatan masyarakat untuk dapat berpartisipasi dalam proses pengambilan keputusan sehingga masyarakat dapat menentukan pilihannya. Dinas Pemberdayaan Masyarakat dan Desa Kabupaten Madiun telah melaksanakan program-program pembangunan antara lain Program Nasional Pemberdayaan Masyarakat (PNPM) mandiri pedesaan, mandiri perkotaan, Alokasi Dana Desa (ADD), program yang pro rakyat yaitu melalui program Usaha Ekonomi Desa (UED-SP) yang dapat meningkatkan pendapatan dan kesejahteraan masyarakat melalui kegiatan pelatihan keterampilan pemanfaatan teknologi tepat guna, pemberian tambahan modal usaha, program ketrampilan manajemen pengelolaan BUMDes, untuk mengetahui tingkat perkembangan desa/kelurahan

Tabel 2.38
Capaian Kinerja Urusan Pemberdayaan Masyarakat dan Desa

| No. | Uraian | Realisasi | | | | | |
|-----|--|-----------|-------|-------|-------|-------|--------|
| | | 2017 | 2018 | 2019 | 2020 | 2021 | 2022 |
| 1. | Rata-rata jumlah kelompok binaan lembaga pemberdayaan masyarakat (LPM) | 65,3 | 65,3 | - | - | - | - |
| 2. | Rata-rata jumlah kelompok binaan PKK | - | - | - | - | - | - |
| 3. | Jumlah LSM | 76 | 77 | - | - | - | - |
| 4. | LPM Berprestasi (unit) | 9,7 | 12,1 | - | - | - | - |
| 5. | PKK aktif (unit) | 222 | 222 | 222 | 222 | 222 | 222 |
| 6. | Posyandu aktif (unit) | 657 | 705 | 713 | 717 | 726 | 776 |
| 7. | Persentase desa berstatus swasembada terhadap total desa (%) | 12,6% | 15,0% | 14,6% | 13,6% | 15,0% | 16,5 % |

Sumber : Dinas PMD Kabupaten Madiun, Tahun 2023

2.1.3.2.8 PENGENDALIAN PENDUDUK DAN KELUARGA BERENCANA

Pembangunan kependudukan dan catatan sipil dilaksanakan dalam rangka memberikan pelayanan administrasi kependudukan guna meningkatkan tertib administrasi kependudukan. Adapun penyelenggaraan administrasi kependudukan telah diatur dalam Undang-undang Nomor 23 Tahun 2006. Sedangkan di Kabupaten Madiun telah ditetapkan Peraturan Daerah Kabupaten Madiun Nomor 5 Tahun 2010 Tentang Penyelenggaraan Administrasi Kependudukan. Berikut gambaran capaian pelayanan kependudukan dan catatan sipil di Kabupaten Madiun.

Tabel 2.39
Capaian Kinerja Urusan Pengendalian Penduduk dan Keluarga Berencana Kabupaten Madiun

| No. | Uraian | Realisasi | | | | |
|-----|---|-----------|-------|-------|-------|-------|
| | | 2018 | 2019 | 2020 | 2021 | 2022 |
| 1. | Cakupan sasaran pasangan usia subur (PUS) yang menjadi peserta KB aktif (%) | 77,19 | 76,29 | 77,11 | 77,74 | 71,27 |
| 2. | Laju pertumbuhan penduduk | 0,22 | 0,19 | 1,14 | 0,58 | 1,00 |
| 3. | Rata-rata jumlah anak yang dilahirkan selama masa reproduksi (TFR) | 2,19 | 2,23 | 2,17 | 2,31 | 2,05 |

Sumber : Dinas KBPPPA Kabupaten Madiun, Tahun 2023

Pada Urusan Pengendalian Penduduk dan Keluarga Berencana kabupaten Madiun dapat dijelaskan sebagai berikut:

1. Cakupan sasaran pasangan usia subur (PUS) yang menjadi peserta KB aktif

Realisasi Persentase Pasangan Usia Subur menjadi peserta KB aktif pada tahun 2022 menurun. Tidak tercapainya kinerja dari indikator tersebut dikarenakan :

- Petugas Lini Lapangan dan Kader IMP kurang memanfaatkan data sasaran PUS Unmeetneed.
- Adanya aplikasi baru dalam pencatatan pelaporan pelayanan KB melalui NEW SIGA dari BKKBN yang mana servernya masih belum stabil.

2. Laju pertumbuhan penduduk

Laju pertumbuhan penduduk (LPP) merupakan gambaran untuk melihat perubahan jumlah penduduk disuatu wilayah tertentu pada waktu tertentu dibandingkan waktu sebelumnya. Apabila dilihat dari data LPP yang bersumber dari Survey Demografis dan Kesehatan

Indonesia (SDKI) yang dikeluarkan oleh Badan Pusat Statistik. LPP Kabupaten Madiun termasuk pada kategori LPP yang rendah apabila dibandingkan dengan LPP nasional sebesar 1,17 pada tahun 2022.

Setiap tahun LPP hanya dihitung secara proyeksi/perkiraan dengan berdasar data dari Sensus Penduduk yang dilaksanakan setiap 10 tahun sekali.

3. Rata-rata jumlah anak yang dilahirkan selama masa reproduksi (TFR)

Tahun 2022 TFR menurun sebesar 0,26 point. Ada beberapa hal yang menyebabkan rata-rata kelahiran ini menurun yaitu :

- Masyarakat sudah faham bahwa semakin banyak anak yang dilahirkan akan semakin kecil peluang untuk memberikan kehidupan yang layak dan menjadikan anak berkualitas. Selain itu juga jumlah kelahiran sangat berpengaruh terhadap kesehatan reproduksi dan penampilan secara estetika bagi perempuan.
- Menurut data dari BKKBN bahwa saat ini perempuan Indonesia cenderung menikah di usia yang lebih tua sehingga jangka waktu untuk melahirkan bagi perempuan juga berkurang.

2.1.3.2.9 KOMINFO

Sasaran Dinas Komunikasi dan Informatika Kabupaten Madiun adalah Meningkatnya kualitas layanan publik berbasis elektronik dengan jumlah website/blog resmi Organisasi Perangkat Daerah Pemerintah Kabupaten Madiun yang dikelola oleh Dinas Kominfo sejumlah 53 website aktif sampai sekarang.

Tabel 2.40
Indikator Layanan Umum Kominfo Kabupaten Madiun Tahun
2018-2022

| No | Uraian | 2018 | 2019 | 2020 | 2021 | 2022 |
|----|--|------|------|------|------|------|
| 1 | Jumlah Website / blog resmi OPD yang aktif | 53 | 53 | 53 | 53 | 53 |

Sumber: Dinas Komunikasi dan Informatika Kabupaten Madiun, Tahun 2023

2.1.3.2.10 KEBUDAYAAN

Pembangunan di bidang Kebudayaan sebagai amanat pemajuan kebudayaan sangat penting dilakukan untuk membangun kemandirian, harkat martabat, budi pekerti luhur bangsa dalam rangka pembangunan manusia seutuhnya. Berikut dapat dilihat Kinerja urusan Kebudayaan di Kabupaten Madiun dalam rangka pelestarian kebudayaan.

Tabel 2.41
Kinerja urusan Kebudayaan Kab. Madiun Tahun 2018-2022

| DATA KEBUDAYAAN | 2018 | 2019 | 2020 | 2021 | 2022 |
|---|------|------|------|------|------|
| Sarana penyelenggaraan seni dan budaya (unit) | 32 | 34 | 34 | 52 | 144 |
| Jumlah Benda, Situs dan Kawasan Cagar Budaya yang dilestarikan (unit) | 207 | 212 | 216 | 458 | 464 |
| Penyelenggaraan festival seni dan budaya (event) | 409 | 260 | 315 | 96 | 150 |

Sumber : Dinas Pendidikan dan Kebudayaan Kabupaten Madiun Tahun 2023

Upaya pelestarian kebudayaan mengalami peningkatan yaitu pada jumlah sarana penyelenggaraan seni budaya, dan Jumlah Benda, Situs dan Kawasan Cagar Budaya. Sedangkan pada penyelenggaraan festival seni dan budaya cenderung menurun pada tahun 2019 sampai dengan tahun 2021 sebagai dampak Pandemi Covid-19. Namun pada tahun 2022 sudah mulai pulih dengan kenaikan jumlah event penyelenggaraan festival seni dan budaya.

2.1.3.2.11 PERPUSTAKAAN

Gambaran layanan perpustakaan di Kabupaten Madiun dapat dilihat dari jumlah perpustakaan, jumlah pengunjung dan jumlah koleksi buku pada data berikut :

Tabel 2.42
Layanan perpustakaan di Kab. Madiun Tahun 2018-2022

| No | Uraian | 2018 | 2019 | 2020 | 2021 | 2022 |
|----|--|--------|--------|--------|--------|--------|
| 1 | Jumlah Perpustakaan (Unit) | 57 | 616 | 616 | 616 | 616 |
| 2 | Jumlah pengunjung perpustakaan per tahun (pengunjung) | 31.001 | 35.169 | 14.415 | 10.247 | 11.174 |
| 3 | Koleksi buku yang tersedia di perpustakaan daerah (buku) | 32.600 | 34.353 | 34.444 | 34.367 | 35,451 |

Sumber : Dinas Perpustakaan dan Kearsipan Kabupaten Madiun tahun 2023

Jumlah Perpustakaan di Kabupaten Madiun telah dilakukan pendataan ulang mulai tahun 2019 meliputi Perpustakaan Daerah, Perpustakaan Sekolah dan Perpustakaan Desa, sehingga jumlahnya meningkat dari tahun 2018 yang hanya mencakup Perpustakaan Daerah dan Perpustakaan Desa.

Layanan Perpustakaan yang dilihat dari jumlah pengunjung mengalami penurunan pada tahun 2020 hingga tahun 2021 dikarenakan kondisi Pandemi Covid-19 yang memberlakukan pembatasan kunjungan, meskipun jumlah koleksi buku yang disediakan selalu meningkat. Namun pada tahun 2022 jumlah kunjungan mulai meningkat dari tahun sebelumnya.

2.1.3.2.12 KEARSIPAN

Gambaran kinerja layanan kearsipan dapat dilihat dari pengelolaan arsip secara baku dan jumlah SDM pengelola kearsipan sebagai berikut :

Tabel 2.43 Layanan Kearsipan Kab. Madiun Tahun 2018-2022

| No | Uraian | 2018 | 2019 | 2020 | 2021 | 2022 |
|----|-----------------------------------|------|------|------|------|------|
| 1 | Pengelolaan arsip secara baku (%) | 4 | 11 | 14,8 | 28 | 0 |
| 2 | Jumlah SDM pengelolaan kearsipan | 80 | 80 | 80 | 80 | 106 |

Sumber : Dinas Perpustakaan dan Kearsipan Kabupaten Madiun Tahun 2023

Pengelolaan arsip secara baku memberikan kinerja yang selalu meningkat disetiap tahunnya, meskipun jumlah SDM pengelola kearsipan stagnan. Khusus tahun 2022, indikator pengelolaan arsip secara baku sudah tidak dipakai lagi.

2.1.3.2.13 KOPERASI DAN UMKM

Upaya mewujudkan kesejahteraan dan kemakmuran bagi masyarakat juga telah dilakukan melalui pemberdayaan usaha ekonomi rakyat dan perkoperasian. Pengembangan usaha koperasi di Kabupaten Madiun masih belum beraneka ragam dikarenakan banyaknya koperasi yang masih mempertahankan jenis usaha lamanya (simpan pinjam) dan enggan untuk mengembangkan jenis usaha baru lainnya. Gambaran umum kondisi Kabupaten Madiun terkait dengan urusan koperasi, usaha mikro, kecil dan menengah dapat dilihat pada tabel berikut:

Tabel 2.44
Capaian Kinerja Urusan Koperasi dan UMKM Kabupaten Madiun

| No | Uraian | 2018 | 2019 | 2020 | 2021 | 2022 |
|----|--|-------------|-------------|-------------|-------------|-------------|
| 1 | Jumlah koperasi | 792 | 792 | 792 | 792 | 792 |
| 2 | Koperasi aktif | 685 | 685 | 685 | 381 | 391 |
| 3 | Koperasi tidak aktif | 107 | 107 | 107 | 411 | 401 |
| 4 | Jumlah anggota | 145.877 | 155.851 | 188.963 | 179.109 | 173.621 |
| 5 | Jumlah simpanan (milyar)/ (Rp.000.000) | 309.426,497 | 354.878,097 | 365.037,620 | 165.531,493 | 223.212,608 |
| 6 | Volume usaha (milyar)/ (Rp.000.000) | 604.980,716 | 635.608,647 | 664.895,420 | 431.947,828 | 435.168,979 |
| 7 | SHU (milyar)/ (Rp.000.000) | 46.427,472 | 47.121,078 | 48.005,709 | 12.349,103 | 15.369,497 |
| 8 | Pengurus Koperasi (orang) | 2.376 | 2.376 | 2.376 | 1.143 | 1.173 |
| 9 | Karyawan | 1.241 | 1.214 | 1.143 | 508 | 678 |
| 10 | Modal sendiri (milyar)/ (Rp.000.000) | 309.426,497 | 354.878,097 | 365.037,624 | 165.531,493 | 223.212,608 |
| 11 | Modal luar (milyar)/ (Rp.000.000) | 555.503,327 | 498.147,911 | 505.345,552 | 161.080,406 | 335.949,993 |
| 12 | Aset (milyar)/ (Rp.000.000) | 864.929,824 | 853.026,009 | 870.383,176 | 325.722,12 | 559.162,601 |

Sumber : Dinas Perdagkop & UM Kabupaten Madiun Tahun 2023

UMKM memiliki peran penting dalam pembangunan ekonomi karena berdampak pada peningkatan tenaga kerja dan berpengaruh pada meningkatnya PDRB atau pendapatan perkapita. Karakteristik utama

yang dimiliki oleh UMKM salah satunya merupakan usaha padat karya yang menyerap tenaga kerja dimana peningkatan tenaga kerja. Langkah-langkah optimalisasi yang dilakukan oleh Pemerintah Kabupaten Madiun dalam peningkatan UMKM tersebut adalah meliputi:

- a. Inventarisasi data perkembangan UMKM dan peningkatan kualitas lembaga UMKM meliputi Manajemen, SDM dan Sarana Prasarana.
- b. Fasilitasi UMKM dengan Lembaga Keuangan dan Non Keuangan dalam segi permodalan.
- c. Fasilitasi promosi dan jaringan pemasaran. Fasilitasi kerjasama dengan berbagai pihak swasta dalam bentuk CSR, Masyarakat dan Perguruan Tinggi.

Tabel 2.45
Jumlah UMKM dan Tenaga Kerja Tahun 2018-2022

| No | Uraian | 2018 | 2019 | 2020 | 2021 | 2022 |
|----|-----------------------------|---------|---------|---------|---------|---------|
| 1 | UMKM (Unit) | 128.090 | 128.114 | 128.143 | 128.169 | 128.243 |
| 2 | Tenaga Kerja (Orang) | 207.748 | 207.788 | 207.856 | 207.912 | 208.120 |
| 3 | Usaha Mikro | 12.860 | 13.012 | 13.166 | 13.516 | 15.810 |
| 4 | Usaha Mikro Yang di Bina | 240 | 230 | 297 | 1.175 | 1.405 |
| 5 | Usaha Mikro Yang Naik Kelas | 6 | 32 | 89 | 170 | 92 |

Sumber : Dinas Perdagkop & UM Kabupaten Madiun Tahun 2023

Pemerintah Kabupaten Madiun berkomitmen terhadap penumbuhan dan pengembangan perekonomian di sector bawah yaitu Usaha Mikro, yang mendominasi kondisi perekonomian khususnya di Kabupaten Madiun dengan melakukan Pembinaan dan Peningkatan Kapasitas Sumber Manusia (SDM) secara berkelanjutan menjadi Usaha Mikro yang naik kelas yang mampu bertahan, berkembang dan bersaing di era digital saat ini.

2.1.3.3 FOKUS LAYANAN URUSAN PENUNJANG PEMERINTAHAN

2.1.3.3.1 PERENCANAAN PEMBANGUNAN

Bappeda Kabupaten Madiun merupakan Perangkat Daerah yang melaksanakan fungsi Penunjang Perencanaan di Kabupaten Madiun, dengan indikator sebagai berikut:

Tabel 2.46
Indikator Perencanaan Pembangunan Kab. Madiun Th. 2018-2022

| No | Uraian | 2018 | 2019 | 2020 | 2021 | 2022 |
|----|--|------|------|------|------|------|
| 1 | Tersedianya dokumen perencanaan RPJPD yang telah ditetapkan dengan PERDA | Ada | Ada | Ada | Ada | Ada |
| 2 | Tersedianya dokumen Perencanaan RPJMD yang telah ditetapkan dengan PERDA | Ada | Ada | Ada | Ada | Ada |
| 3 | Tersedianya dokumen Perencanaan RKPD yang telah | Ada | Ada | Ada | Ada | Ada |

| No | Uraian | 2018 | 2019 | 2020 | 2021 | 2022 |
|----|---|------|------|------|------|------|
| | ditetapkan dengan PERKADA | | | | | |
| 4 | Jumlah dokumen perencanaan pembangunan (buah) | 10 | 7 | 6 | 6 | 7 |
| 5 | Jumlah MoU kerjasama antar pemerintah daerah | - | 6 | 6 | 10 | 5 |
| 6 | Persentase keterisian SIPD | 80 | 100 | 100 | 100 | 100 |

Sumber : Bappeda Kabupaten Madiun, 2023

Indikator Urusan Penunjang Perencanaan, yaitu terealisasinya dokumen perencanaan RPJPD yang telah ditetapkan dengan perda, tersedianya dokumen perencanaan RPJMD yang telah ditetapkan PERDA, tersedianya dokumen perencanaan RKPD yang telah ditetapkan dengan PERKADA, jumlah dokumen perencanaan pembangunan, jumlah MoU kerjasama antar pemerintah daerah, dan persentase keterisian SIPD. Dokumen RPJPD, RPJMD, dan RKPD yang sudah disahkan dalam status “Ada”.

Jumlah dokumen perencanaan pembangunan di tahun 2018 terdapat 10 buah, namun turun menjadi 7 buah di tahun 2018, lalu di tahun 2019 hanya tersedia 6 buah hingga ditahun 2021, kemudian di tahun 2022 bertambah menjadi 8 buah. Selanjutnya untuk jumlah MoU kerjasama antar pemerintah daerah mengalami peningkatan, tahun 2018 tidak ada MoU kerjasama, lalu di tahun 2019-2020 terdapat 6 MoU dan meningkat menjadi 10 MoU kerjasama pada tahun 2021 dan turun pada tahun 2022 menjadi 5 MoU. Untuk persentase keterisian SIPD mengalami peningkatan, dimana pada tahun 2018 tercapai sebesar 80%, kemudian meningkat menjadi 100% dari tahun 2019 dan bertahan hingga di tahun 2022.

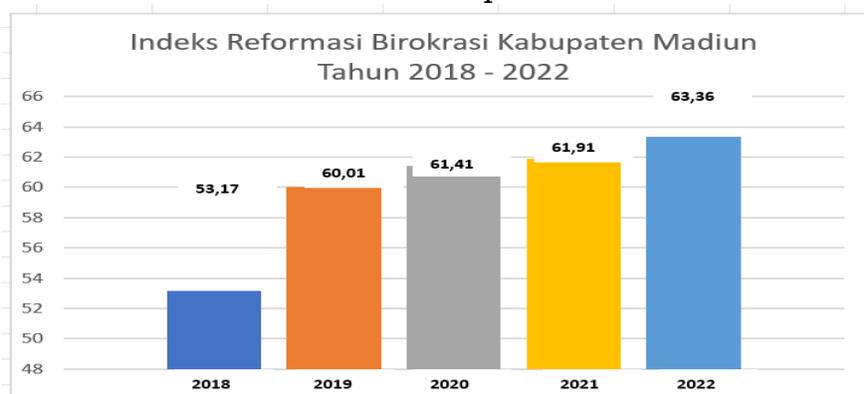
2.1.3.3.2 PEMERINTAHAN UMUM

2.1.3.3.2.1 Indeks Reformasi Birokrasi

Kinerja penyelenggaraan pemerintahan dapat dilihat dari indeks reformasi birokrasi. Indeks Reformasi Birokrasi merupakan persentase capaian pelaksanaan reformasi birokrasi pada 8 (delapan) area perubahan dari proses sampai dengan hasil. Reformasi birokrasi merupakan salah satu upaya pemerintah untuk mencapai *good governance* dan melakukan pembaharuan dan perubahan mendasar terhadap sistem penyelenggaraan pemerintahan terutama menyangkut aspek-aspek kelembagaan (organisasi), ketatalaksanaan dan sumber daya manusia aparatur. Melalui reformasi birokrasi, dilakukan penataan terhadap

sistem penyelenggaraan pemerintah dimana uang tidak hanya efektif & efisien, tetapi juga reformasi birokrasi menjadi tulang punggung dalam perubahan kehidupan berbangsa dan bernegara. Oleh karena itu nilai indeks reformasi birokrasi suatu daerah dapat mencerminkan kinerja penyelenggaraan pemerintahan di daerah tersebut. Capaian indeks reformasi birokrasi Kabupaten Madiun di tahun 2017 hingga tahun 2021 adalah:

Grafik 2.45
Indeks Reformasi Birokrasi Kabupaten Madiun Tahun 2018-2022



Sumber : Bagian Organisasi Setda Kab. Madiun, Tahun 2023

Dari grafik diatas menunjukkan bahwa hasil evaluasi Kementerian Pendayagunaan Aparatur Negara dan Reformasi Birokrasi terhadap pelaksanaan pelaksanaan reformasi birokrasi Pemerintah Kabupaten Madiun mengalami peningkatan. Di tahun 2018 tercapai nilai Indeks Reformasi Birokrasi sebesar 53,17. Kemudian nilai tersebut naik menjadi 60,01 di tahun 2018. Bertambah kembali di tahun 2020 hingga mencapai 61,41. Selanjutnya di tahun 2021 kembali mengalami peningkatan hingga mencapai nilai Indeks Reformasi Birokrasi sebesar 61,91 dan meningkat lagi di Tahun 2022 dengan capaian sebesar 63,36. Hal ini menunjukkan bahwa Pemerintah Kabupaten Madiun terus berupaya untuk meningkatkan kinerjanya secara optimal setiap tahun.

2.1.3.3.2.2 Nilai laporan penyelenggaraan pemerintahan daerah (LPPD)

Sementara itu, nilai laporan penyelenggaraan pemerintahan daerah (LPPD) Kabupaten Madiun dari tahun 2017 hingga tahun 2018 juga mengalami peningkatan. Secara rinci hasil nilai LPPD Kabupaten Madiun dari tahun 2017 sampai dengan tahun 2021 dapat dilihat pada tabel berikut:

Tabel 2.47
 Nilai LPPD Kabupaten Madiun Tahun 2017-2022

| No | Uraian | 2017 | 2018 | 2019 | 2020 | 2021 | 2022 |
|----|---|------------------------|---|--|--|--|--|
| 1 | Nilai Laporan Penyelenggaraan Pemerintah Daerah (LPPD) | 3,2240 (Sangat Tinggi) | 3,3308 (Sangat Tinggi) | Mulai Tahun 2019, Kementerian Dalam Negeri Tidak Mengeluarkan Nilai LPPD | Mulai Tahun 2020, Kementerian Dalam Negeri Tidak Mengeluarkan Nilai LPPD | Mulai Tahun 2021, Kementerian Dalam Negeri Tidak Mengeluarkan Nilai LPPD | Mulai Tahun 2021, Kementerian Dalam Negeri Tidak Mengeluarkan Nilai LPPD |
| 2 | Peringkat Nasional Laporan Penyelenggaraan Pemerintah Daerah (LPPD) | Peringkat 24 Nasional | Mulai Tahun 2018, Kementerian Dalam Negeri Tidak Mengeluarkan Peringkat | Mulai Tahun 2018, Kementerian Dalam Negeri Tidak Mengeluarkan Peringkat | Mulai Tahun 2018, Kementerian Dalam Negeri Tidak Mengeluarkan Peringkat | Mulai Tahun 2018, Kementerian Dalam Negeri Tidak Mengeluarkan Peringkat | Mulai Tahun 2018, Kementerian Dalam Negeri Tidak Mengeluarkan Peringkat |

Sumber : Setda Kabupaten Madiun, Tahun 2023

Pada Tahun 2018 Nilai LPPD Kabupaten Madiun mencapai 3,3308 dengan kategori Sangat Tinggi. Namun mulai di tahun 2019, Kementerian Dalam Negeri tidak lagi mengeluarkan nilai LPPD hingga di tahun 2022. Selanjutnya untuk capaian peringkat LPPD, sama halnya dengan nilai LPPD, mulai di tahun 2018 hingga 2022 Kementerian Dalam Negeri tidak lagi mengeluarkan peringkat untuk LPPD.

2.1.3.3.3 KEUANGAN

Kinerja pengelolaan keuangan daerah dapat dilihat dari hasil pemeriksaan laporan keuangan daerah. Penilaian atas laporan keuangan pemerintah daerah dilakukan oleh pihak eksternal yang dalam hal ini dilaksanakan oleh Badan Pemeriksa Keuangan (BPK). Kinerja pengelolaan keuangan daerah diukur menggunakan indikator opini pemeriksaan BPK. Proses pemeriksaan ini meliputi eksaminasi atas dasar pengujian bukti-bukti yang mendukung jumlah pengungkapan laporan keuangan dengan prinsip akuntabilitas yang digunakan dan estimasi yang signifikan serta penilaian terhadap penyajian laporan keuangan secara menyeluruh.

Opini pemeriksaan BPK terhadap laporan keuangan Pemerintah Kabupaten Madiun mulai Tahun 2018 hingga tahun 2022 adalah WTP. Laporan keuangan daerah sudah dinyatakan wajar tanpa pengecualian, namun disisi lain masih terdapat beberapa hal yang perlu diperbaiki baik dalam pengelolaan keuangan daerah maupun manajemen aset daerah. Hasil capaian pengelolaan keuangan daerah Kabupaten Madiun dapat dilihat pada tabel berikut ini.

Tabel 2.48
Hasil Capaian Kinerja Pengelolaan Keuangan Daerah Kabupaten
Madiun Tahun 2018–2022

| No | Uraian | 2018 | 2019 | 2020 | 2021 | 2022 |
|----|--|--------|---------|---------|---------|---------|
| 1. | Opini BPK terhadap laporan keuangan daerah | WTP | WTP | WTP | WTP | WTP |
| 2. | Realisasi PAD (Milyar) | 219,04 | 229,206 | 258,211 | 333,154 | 377,425 |
| 3. | Realisasi PAD terhadap seluruh pendapatan dalam APBD (%) | 11,97 | 11,77 | 14,01 | 16,84 | 18,80 |

Sumber : BPKAD, Bapenda Kabupaten Madiun, Tahun 2023

Berdasarkan tabel di atas dapat diketahui jika opini BPK terhadap laporan keuangan daerah dari tahun 2018 hingga tahun 2022 adalah WTP. Kemudian untuk realisasi PAD (milyar) mengalami peningkatan, dimana tahun 2018 sebesar 219,04, naik menjadi 229,206 pada tahun 2019, bertambah menjadi 258,211 pada tahun 2020, lalu di tahun 2021 mengalami peningkatan kembali mencapai 333,154 dan menjadi 377,425 di tahun 2022. Selanjutnya untuk realisasi PAD terhadap seluruh pendapatan dalam APBD (%) juga cenderung meningkat. Diketahui jika di tahun 2018 terealisasi sebesar 11,97% lalu turun menjadi 11,77% pada tahun 2019, menjadi 11,77% di tahun 2020, bertambah menjadi 16,84% di tahun 2021 dan di tahun 2022 kembali bertambah mencapai 18,80%.

2.1.3.3.4 INSPEKTORAT

Inspektorat merupakan unsur pengawas penyelenggaraan pemerintahan daerah. Inspektorat dipimpin oleh Inspektur Kabupaten yang berkedudukan di bawah dan bertanggungjawab kepada Bupati melalui Sekretaris Daerah. Inspektorat mempunyai tugas membantu

Bupati dalam membina dan mengawasi pelaksanaan urusan pemerintahan yang menjadi kewenangan Daerah dan tugas pembantuan oleh Perangkat Daerah. Wujud dari urusan pengawasan dimanifestasikan dalam Sistem Akuntabilitas Kinerja Instansi Pemerintah (SAKIP).

Penyelenggaraan Sistem Akuntabilitas Kinerja Instansi Pemerintah (SAKIP) merupakan perangkat penting dalam reformasi birokrasi di lingkungan pemerintahan. Penyusunan SAKIP yang nantinya berwujud

Laporan Akuntabilitas Kinerja Instansi Pemerintah (LAKIP) akan dievaluasi dan dinilai, menentukan memuaskan atau tidaknya kinerja suatu instansi pemerintah.

Tabel 2.49

Capaian SAKIP Kabupaten Madiun Tahun 2017-2022

| Tahun | Nilai SAKIP |
|-------|-------------|
| 2017 | 60,89 (B) |
| 2018 | 70,01 (B) |
| 2019 | 71,00 (B) |
| 2020 | 72,28 (BB) |
| 2021 | 73,06 (BB) |
| 2022 | 76,03 (BB) |

Sumber : Inspektorat Kabupaten Madiun, Tahun 2023

Dalam penilaian predikat SAKIP terdapat beberapa kriteria yang harus dipastikan terlaksana di pemerintah daerah dengan baik. Kriteria yang dimaksud adalah perencanaan kinerja, pengukuran kinerja, pelaporan kinerja, evaluasi internal dan capaian kinerja. 5 kriteria tersebut dibentuk oleh KEMENPAN-RB sebagai wujud menciptakan pemerintah yang terarah dan terstruktur. Kabupaten Madiun sendiri selama 3 (tiga) tahun terakhir terhitung sejak tahun 2020 hingga tahun 2022 berhasil mempertahankan nilai sakip dengan kategori BB.

2.1.3.3.5 SEKRETARIAT DAERAH

Sesuai Peraturan Pemerintah Nomor 18 Tahun 2016 tentang Perangkat Daerah pasal 29 mengamanatkan bahwa Sekretariat Daerah kabupaten/Kota merupakan unsur staf dipimpin oleh sekretaris Daerah kabupaten/kota dan bertanggung jawab kepada bupati/wali kota. Sekretariat Daerah mempunyai tugas membantu bupati/wali kota dalam penyusunan kebijakan dan pengoordinasian administratif terhadap pelaksanaan tugas Perangkat Daerah serta pelayanan administratif. Tugas dan kewajiban sekretariat daerah menyelenggarakan fungsi:

- a. Pengoordinasian penyusunan kebijakan Daerah;
- b. Pengoordinasian pelaksanaan tugas satuan kerja Perangkat Daerah;
- b. Pemantauan dan evaluasi pelaksanaan kebijakan Daerah;
- c. Pelayanan administratif dan pembinaan aparatur sipil negara pada instansi Daerah; dan
- d. Pelaksanaan fungsi lain yang diberikan oleh bupati/wali kota terkait dengan tugas dan fungsinya.

Adapun indikator dari Sekretariat Daerah Kabupaten Madiun, adalah sebagai berikut:

Tabel 2.50
Indikator Sekretariat Daerah Kabupaten Madiun Tahun 2018–2022

| No | Uraian | 2018 | 2019 | 2020 | 2021 | 2022 |
|----|---|------|------|------|------|------------------|
| 1 | Jumlah unit pelayanan yang melaksanakan survei IKM | 18 | 15 | 15 | 26 | 41 PD dan 28 UPP |
| 2 | ISO (SKPD) | 1 | 2 | - | - | - |
| 3 | Jumlah SPM yang telah dilaksanakan (bidang) | 6 | 6 | 6 | 5 | 6 |
| 4 | Penilaian predikat Laporan Kinerja Pemerintah Daerah | B | BB | BB | BB | BB |
| 5 | Persentase SKPD yang sudah memiliki SOP | 95 | 80,7 | 61,5 | 75,5 | 81,39 |
| 6 | Jumlah produk hukum yang diterbitkan | 794 | 1093 | 1038 | 1024 | 970 |
| 7 | Jumlah pelaksanaan penyuluhan hukum | 6 | 0 | 0 | 4 | 3 |
| 8 | Jumlah pelaksanaan kegiatan kedinasan kepala daerah | 158 | 215 | 91 | 303 | 339 |
| 9 | Jumlah pelaksanaan kegiatan kedinasan wakil kepala daerah | 135 | 119 | 26 | 89 | 200 |

Sumber : Bagian Administrasi Pembangunan, Bagian Organisasi dan Bagian Hukum Setda Kabupaten Madiun, Tahun 2023

Berdasarkan data yang tersaji di atas, dapat diketahui bahwa jumlah unit pelayanan yang melakukan survei IKM mengalami peningkatan di tahun terakhir menjadi 41 perangkat daerah dan 28 UPP. Kemudian untuk ISO (SKPD) dilaksanakan hanya sampai Tahun 2019. Jumlah SPM yang telah dilaksanakan di tahun 2022 mengalami peningkatan menjadi 6 bidang, yang mana di Tahun sebelumnya 5 Bidang. Selanjutnya berkaitan dengan penilaian predikat Laporan Kinerja Pemerintah Daerah, berturut-turut dalam 3 tahun terakhir mendapat predikat BB. Persentase SKPD yang sudah memiliki SOP juga mengalami peningkatan dibandingkan tahun sebelumnya dengan capaian 81,39%. Sementara untuk jumlah produk hukum yang diterbitkan mengalami penurunan selama 2 tahun terakhir. Begitu juga dengan pelaksanaan penyuluhan hukum tidak dilaksanakan pada Tahun 2019-2020 dikarena terjadinya Pandemi Covid-19. Namun kegiatan penyuluhan dilaksanakan kembali pada Tahun 2021 sebanyak 4 dan 3 kali di Tahun 2022 dilaksanakan Kembali di . Pelaksanaan kegiatan kedinasan kepala daerah maupun wakil kepala daerah juga mengalami peningkatan di tahun terakhir.

2.1.3.3.6 KEPEGAWAIAN

Pemerintah Kabupaten Madiun melakukan pengadaan pegawai melalui Pegawai dengan Perjanjian Kerja (PPK) sebagaimana diatur dalam Undang-undang Nomor 5 tahun 2014 tentang ASN untuk mengatasi kekurangan sumber daya manusia pada bidang-bidang tertentu. Sebagaimana yang telah dijelaskan diatas, secara kualitas ASN Kabupaten Madiun sudah cukup memadai untuk mengatasi beban kerja yang ada di Pemerintah Kabupaten Madiun. Namun penempatan ASN

tersebut belum sesuai dengan kompetensi dan belum berdasarkan hasil analisis jabatan, analisis beban kerja, standar kompetensi jabatan dan evaluasi jabatan sebagaimana yang diamanatkan dalam Peraturan Pemerintah Nomor 11 tahun 2016 tentang manajemen pegawai. Sehingga banyak pekerjaan yang belum dapat diselesaikan dengan baik. Guna menunjang pencapaian kinerja yang optimal perlu dilakukan pelatihan/ peningkatan kompetensi pegawai negeri sesuai dengan ruang lingkup pekerjaannya.

Tabel 2.51
Kepegawaian serta Pendidikan dan Pelatihan Kabupaten Madiun
Tahun 2018-2022

| No. | Uraian | 2018 | 2019 | 2020 | 2021 | 2022 |
|-----|---|------|------|------|-------|-------|
| 1 | Persentase pejabat yang sudah mengikuti pendidikan dan pelatihan kepemimpinan (%) | 77.7 | 70.8 | 68.7 | 79.03 | 71.05 |
| 2 | Persentase jabatan struktural yang telah terisi | 76.7 | 100 | 91,5 | 96,22 | 83.50 |

Sumber :Badan Kepegawaian Daerah Kabupaten Madiun, Tahun 2023

Sesuai dengan sajian tabel diatas, dapat diketahui bahwa persentase pejabat Kabupaten Madiun yang telah mengikuti pendidikan dan pelatihan kepemimpinan dalam 5 tahun terakhir dalam kondisi yang fluktuatif. Di tahun 2018 tercapai sebanyak 77,7%, kemudian turun pada tahun 2019 samapai dengan 2020 dikarenakan kondisi pandemi Covid-19. Pada tahun 2021 capaian ini mulai kembali meningkat menjadi 79,03%, Namun peningkatan ini belum berlanjut pada tahun 2022 menurun kembali menjadi 71,50%. Berikutnya untuk indikator persentase jabatan struktural yang telah terisi juga cenderung fluktuatif dari tahun 2018-2022, dengan capaian tertinggi di tahun 2019 sebesar 100%, sedangkan pada tahun 2022 menurun pada capaian 83,50%.

Untuk Capaian Indeks profesionalitas ASN pada tahun 2021 mengalami penurunan dibandingkan tahun 2020. Pada tahun 2020 indeks profesionalitas ASN 80,48 sedangkan tahun 2021 turun drastis menjadi 48,77. Hal ini disebabkan karena adanya perubahan regulasi BKN yang dulu penghitungan di lakukan secara mandiri oleh pemerintah daerah sejak Oktober 2021 penilaian dilakukan oleh BKN pusat. Sedangkan dalam penilaian BKN pusat terlihat nilai kompetensi sangat kurang. Dan pada tahun 2022 berdasarkan hasil penilaian BKN Pusat meningkat menjadi 64,79. Untuk meningkatkan nilai kompetensi perlu dilakukan upaya-upaya antara lain: peningkatan kompetensi ASN melalui diklat Workshop, sosialisasi dan bimbingan teknis.

2.1.3.3.7 KETENTERAMAN DAN KETERTIBAN UMUM, SERTA PERLINDUNGAN MASYARAKAT

Sesuai Peraturan Pemerintah Nomor 18 Tahun 2016 tentang Perangkat Daerah Pasal 117 ayat (1) bahwa ketentuan mengenai Perangkat Daerah yang menyelenggarakan sub urusan bencana pada urusan Ketenteraman dan Ketertiban Umum, serta perlindungan Masyarakat diatur sesuai dengan peraturan perundang-undangan mengenai penanggulangan bencana. Kemudian diperjelas pada ayat (2) bahwa pada Peraturan daerah mengenai pembentukan, fungsi, tugas, struktur organisasi, dan tata kerja perangkat daerah yang menyelenggarakan sub urusan bencana sebagaimana dimaksud pada ayat (1) ditetapkan dengan berpedoman pada Peraturan Menteri.

Adapun indikator Urusan Ketenteraman dan Ketertiban Umum serta perlindungan masyarakat sub urusan Bencana Kabupaten Madiun, adalah sebagai berikut:

Tabel 2.52
Indikator Urusan Pemerintahan Bidang Bencana Kabupaten Madiun
Tahun 2017–2022

| No | Uraian | 2017 | 2018 | 2019 | 2020 | 2021 | 2022 |
|----|---|------|------|------|------|------|------|
| 1 | Rasio relawan bencana kabupaten (orang) | 60 | 60 | 60 | 60 | 61 | 55 |
| 2 | Rasio desa tanggap bencana yang terlatih (desa) | 7 | 9 | 19 | 49 | 56 | 64 |

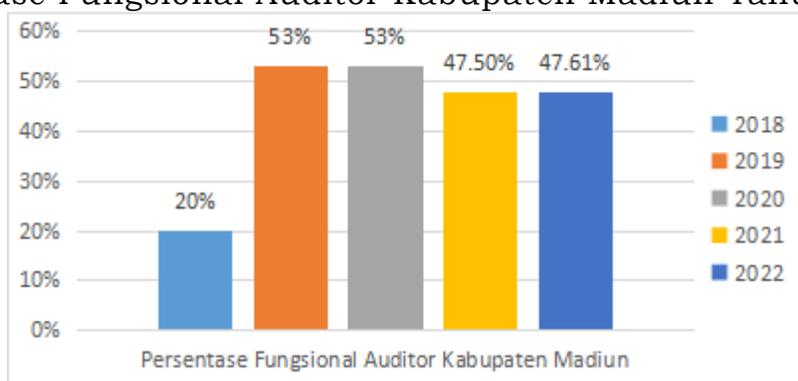
Sumber: Badan Penanggulangan Bencana Daerah Kab. Madiun, Tahun 2023

Indikator yang terdapat dalam urusan Urusan Urusan Ketenteraman dan Ketertiban Umum serta perlindungan masyarakat sub urusan Bencana Kabupaten Madiun yaitu rasio relawan bencana kabupaten dan rasio desa tanggap bencana yang terlatih. Rasio relawan bencana dari tahun 2017-2020 memiliki nilai tetap yaitu 60. Kemudian rasio indikator ini bertambah menjadi 61 pada tahun 2021, dan menurun pada Tahun 2022 yaitu sebesar 55 orang. Berikutnya untuk rasio desa tanggap bencana yang terlatih cenderung meningkat. Rasio desa tanggap bencana yang terlatih pada tahun 2017 sebesar 7, meningkat menjadi 9 di tahun 2018, kemudian bertambah menjadi 19 di tahun 2019, lalu melonjak hingga mencapai 49 pada tahun 2020, tahun 2021 tercapai sebanyak 56, dan pada meningkat Kembali di Tahun 2022 dengan capaian sebanyak 64.

2.1.3.3.8 PEMBINAAN DAN PENGAWASAN

Peran pengawasan dalam pembangunan di Kabupaten Madiun sangat penting, karena fungsi ini sangat diperlukan dalam upaya menjamin penyelenggaraan urusan pemerintahan sesuai dengan kaidah yang ada. Capaian dalam urusan ini adalah persentase fungsional auditor.

Grafik 2.46
Persentase Fungsional Auditor Kabupaten Madiun Tahun 2018-2022



Sumber : Inspektorat Kabupaten Madiun, Tahun 2023

Sesuai gambar diatas, dapat diketahui bahwa Persentase Fungsional Auditor Kabupaten Madiun pada tahun 2018 adalah sebesar 20%. Kemudian di tahun 2019 mengalami lonjakan hingga mencapai 53% dan bertahan hingga tahun 2021. Namun di tahun 2021 mengalami sedikit penurunan menjadi 47,50%. Kemudian di Tahun 2022 terjadi meningkat lagi tetapi tidak signifikan yaitu sebesar 47,60%. Hal ini mengartikan bahwa perlunya pemerintah mempertahankan capaian persentase fungsional auditor dalam setiap tahunnya. Guna membantu pemerintah dalam melakukan pembinaan dan pengawasan.

2.1.4 ASPEK DAYA SAING DAERAH

Daya saing merupakan kemampuan yang dimiliki oleh suatu daerah untuk menghasilkan barang dan jasa demi mencapai peningkatan kualitas hidup masyarakat. Daya saing daerah dapat dilihat dari aspek kemampuan ekonomi daerah, fasilitas wilayah atau infrastruktur, iklim berinvestasi dan sumber daya manusia.

2.1.4.1 FOKUS KEMAMPUAN EKONOMI DAERAH

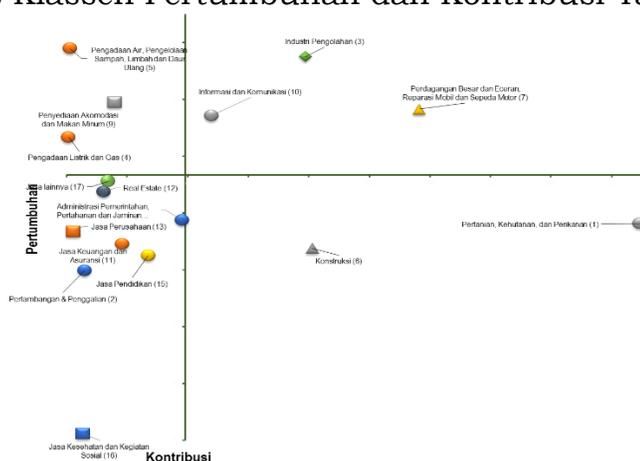
Analisis kinerja atas aspek kemampuan ekonomi daerah Kabupaten Madiun, dilakukan terhadap indikator pengeluaran konsumsi rumah tangga per kapita, pengeluaran konsumsi non pangan per kapita, dan.

nilai tukar petani. Berikut rincian yang menunjukkan kinerja Kabupaten Madiun pada indikator-indikator tersebut.

2.1.4.1.1 ANALISIS PEREKONOMIAN

Perekonomian Kabupaten Madiun berdasarkan besaran Produk Domestik Regional Bruto (PDRB) atas dasar harga berlaku tahun 2022 sebesar 21.879.380,2 juta rupiah dan atas dasar harga konstan 2010 sebesar 14.169.622,6 juta rupiah. Ekonomi Madiun tahun 2022 mengalami pertumbuhan sebesar 4,32 persen dibandingkan tahun 2021. Dari sisi Lapangan Usaha, pertumbuhan ekonomi tertinggi dicapai oleh lapangan usaha Jasa Lainnya yaitu sebesar 17,71 persen; lapangan usaha Transportasi dan Perdagangan yaitu sebesar 16,90 persen. Struktur ekonomi Madiun pada tahun 2022 masih didominasi oleh Sektor Pertanian, Kehutanan dan Perikanan dengan kontribusi sebesar 26,50 persen. Sementara, dari sisi pengeluaran didominasi oleh pengeluaran Konsumsi Rumah Tangga sebesar 72,71 persen.

Grafik 2.47
Analisis Klassen Pertumbuhan dan Kontribusi Tahun 2022



Sumber: Badan Pusat Statistik Kabupaten Madiun Tahun 2021, diolah

Grafik analisis pertumbuhan dan kontribusi perekonomian diatas menunjukkan adanya sektor-sektor yang timpang. Analisis klassen menunjukkan sektor-sektor mana yang prima, potensial, berkembang dan terbelakang. Dimana hasil menunjukkan **Kuadran I** merupakan Sektor Prima yaitu sektor yang memiliki pertumbuhan tinggi dan memiliki kontribusi yang tinggi terhadap perekonomian Daerah. sektor ini antara lain sektor industri pengolahan, sektor perdagangan besar dan eceran, Sektor Informasi dan Komunikasi. **Kuadran II** merupakan Sektor Potensial yaitu sektor yang memiliki pertumbuhan tinggi, namun memiliki kontribusi yang rendah. Sektor potensial antara lain Sektor Pengadaan

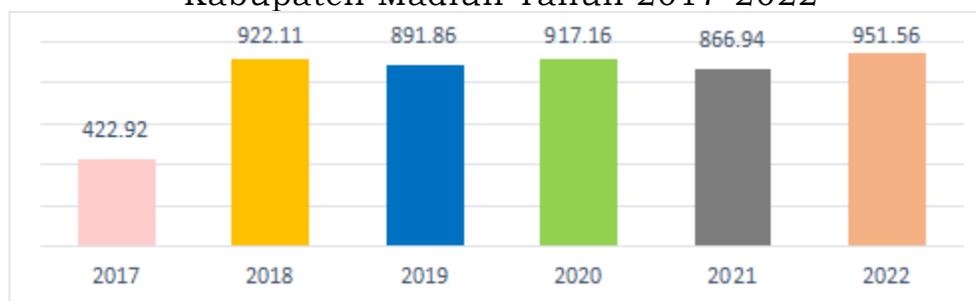
Air, Pengelolaan Sampah, Limbah dan Daur Ulang, Sektor Penyediaan Akomodasi dan Makan dan Sektor Pengadaan Listrik dan Gas. **Kuadran III** merupakan Sektor Berkembang yaitu sektor yang memiliki pertumbuhan rendah, namun memiliki kontribusi yang tinggi. Sektor berkembang antara lain Sektor Pertanian, Kehutanan dan Perikanan dan Sektor Konstruksi. **Kuadran IV** merupakan Sektor Terbelakang yaitu sektor yang memiliki pertumbuhan rendah dan memiliki kontribusi yang rendah. Sektor terbelakang Kabupaten Madiun antara lain Sektor Administrasi Pemerintahan, Pertahanan dan Jaminan Sosial Wajib, Sektor Pertambangan dan Penggalian, Sektor Transportasi dan Pergudangan, Sektor Real Estat, Sektor Jasa Perusahaan, Sektor Jasa Pendidikan, Sektor Jasa Lainnya, Sektor Jasa Keuangan dan Asuransi, Sektor Jasa Kesehatan dan Kegiatan Sosial.

2.1.4.1.2 PENGELUARAN KONSUMSI RUMAH TANGGA PER KAPITA

Pengeluaran per kapita merupakan biaya yang dikeluarkan untuk konsumsi semua anggota rumah tangga selama sebulan, dibagi dengan banyaknya anggota rumah tangga. Data pengeluaran per kapita dapat mengungkap terkait dengan pola konsumsi rumah tangga secara umum dengan menggunakan indikator proporsi pengeluaran untuk makanan dan non makanan. Komposisi pengeluaran rumah tangga dapat dijadikan ukuran untuk menilai tingkat kesejahteraan ekonomi penduduk. Semakin rendah persentase pengeluaran untuk makanan terhadap total pengeluaran, maka semakin membaik kondisi tingkat kesejahteraan. Perubahan pendapatan seseorang akan berpengaruh pada pergeseran pola pengeluaran. Semakin tinggi pendapatan, semakin tinggi pula pengeluaran bukan makanan.

Berikut pergerakan indikator pengeluaran konsumsi rumah tangga per kapita Kabupaten Madiun dari tahun 2017 hingga tahun 2021:

Grafik 2.48
Pengeluaran Konsumsi Rumah Tangga Per Kapita
Kabupaten Madiun Tahun 2017-2022



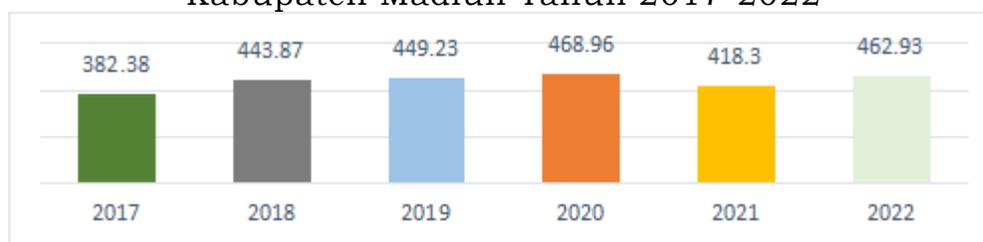
Sumber : Badan Pusat Statistik Kabupaten Madiun Tahun 2023

Berdasarkan grafik di atas dapat diketahui bahwa pergerakan indikator pengeluaran konsumsi rumah tangga per kapita di Kabupaten Madiun selama tahun 2017 hingga tahun 2022 dalam kondisi fluktuatif. Diketahui pada tahun 2017 pengeluaran konsumsi rumah tangga per kapita sebesar 422,92, kemudian bertambah menjadi 922,11 pada tahun 2018. Tahun 2019 mengalami penurunan menjadi 891,86, dan kembali bertambah menjadi 917,16 pada tahun 2020, tahun 2021 mengalami penurunan menjadi 866,94 dan naik kembali pada tahun 2022 menjadi 951,56.

2.1.4.1.3 PENGELUARAN KONSUMSI NON PANGAN PER KAPITA

Indikator ini untuk mengukur persentase total pengeluaran rumah tangga non pangan terhadap total pengeluaran. Komposisi pengeluaran rumah tangga dapat dijadikan ukuran untuk menilai tingkat kesejahteraan ekonomi penduduk, jika semakin tinggi persentase pengeluaran untuk non pangan terhadap total pengeluaran, berarti semakin membaik tingkat perekonomian penduduk. Berikut pergerakan indikator pengeluaran konsumsi non pangan per kapita Kabupaten Madiun dari tahun 2017 sampai dengan tahun 2021:

Grafik 2.49
Pengeluaran Konsumsi Rumah Tangga Non Pangan Per Kapita
Kabupaten Madiun Tahun 2017-2022



Sumber : Badan Pusat Statistik Kabupaten Madiun Tahun 2023

Berdasarkan grafik di atas dapat diketahui bahwa pergerakan indikator pengeluaran konsumsi rumah tangga non pangan per kapita di Kabupaten Madiun selama tahun 2017 hingga tahun 2022 dalam kondisi fluktuatif. Diketahui pada tahun 2017 pengeluaran konsumsi rumah tangga non pangan per kapita sebesar 382,38, kemudian bertambah menjadi 443,87 pada tahun 2018. Tahun 2019 meningkat menjadi 449,23, dan kembali bertambah menjadi 468,96 pada tahun 2020. Tahun 2021 menurun menjadi 418,30. Pada tahun 2022 kembali meningkat menjadi 462,93.

2.1.4.1.4 NILAI TUKAR PETANI

Nilai tukar petani merupakan salah satu indikator yang dapat berguna untuk melihat kondisi tingkat kesejahteraan para petani. Nilai tukar petani dihitung berdasarkan pada rasio harga yang diterima oleh para petani, terhadap harga yang harus dibayar para petani. Kesejahteraan petani yang diindikasikan melalui Nilai Tukar Petani (NTP) dari tahun 2017–2021 cenderung mengalami percepatan, walaupun di tahun 2017 mengalami perlambatan. Perlambatan ini disebabkan oleh kenaikan indeks harga yang diterima petani lebih rendah daripada kenaikan indeks harga yang dibayar oleh petani. Penurunan kondisi kesejahteraan petani di Kabupaten Madiun disebabkan oleh beberapa faktor seperti meningkatnya biaya produksi (harga pupuk, sewa tanah) dan faktor cuaca yang ekstrem.

Grafik 2.50
Nilai Tukar Petani Kabupaten Madiun Tahun 2017-2022



Sumber : Dinas Pertanian Dan Perikanan Kabupaten Madiun, Tahun 2023

Sesuai dengan grafik diatas bahwa nilai tukar petani di Kabupaten Madiun selama 3 tahun terakhir mengalami penurunan. Pada mulanya di tahun 2017 tercapai sebesar 106,25 yang kemudian bertambah menjadi 106,53 di tahun 2018. Capaian ini kemudian mengalami penurunan menjadi 102,43 pada tahun 2019, lalu menjadi 101,52 pada tahun 2020, dan semakin turun di tahun 2021 hingga mencapai 100,62. Hal ini mengartikan bahwa dalam kurun waktu 3 tahun terakhir, indeks harga yang dibayar oleh petani lebih tinggi secara terus menerus daripada indeks harga yang diterima oleh para petani di Kabupaten Madiun.

2.1.4.1.5 EKONOMI KREATIF

Ekonomi kreatif berperan dalam perekonomian suatu bangsa terutama dalam menghasilkan pendapatan, menciptakan lapangan kerja, meningkatkan penerimaan hasil ekspor, meningkatkan teknologi, menambah kekayaan intelektual, dan peran sosial lainnya. Ekonomi

kreatif adalah era ekonomi baru yang berfokus pada kreativitas dan informasi. Modal utama dalam ekonomi kreatif yang diperlukan adalah wawasan luas dan ide yang dimiliki Sumber Daya Manusia (SDM). Kedua faktor tersebut menjadi modal utama yang digunakan manusia dalam menghadapi era ekonomi kreatif saat ini.

Ekonomi Kreatif agar mampu mempunyai daya saing mempunyai aspek strategi antara lain :

- Peningkatan daya tarik ukm melalui inovasi bermuatan lokal dalam upaya untuk meningkatkan keunggulan komparatif. Pembentukan teknologi pendukung guna meningkatkan kapasitas kemampuan penguasaan teknologi dalam terciptanya iklim usaha yang kondusif untuk merangsang investasi teknologi dan infratraktur.
- Meningkatkan kualitas SDM kreatif dengan harapan dapat membantu pemanfaatan bahan baku yang terbarukan.
- Meningkatkan kualitas lembaga pendidikan dan menciptakan apresiasi budaya daerah dengan penghargaan-penghargaan produk bermuatan lokal sehingga terciptanya masyarakat kreatif yang menghargai Hak Kekayaan Intelektual demi kuatnya UKM ekonomi kreatif.

Tabel 2.53
Data Pelaku Ekonomi Kreatif Kabupaten Madiun Tahun 2022

| NO | SUB SEKTOR | JUMLAH |
|----|-------------------------------|--------|
| 1 | KRIYA (Kerajinan dan Anyaman) | 35 |
| 2 | Desain Interior | 1 |
| 3 | Desain Produk | 2 |
| 4 | Fashion | 23 |
| 5 | Fotografi | 4 |
| 6 | Desain Komunikasi Visual | 4 |
| 7 | Periklanan | 1 |
| 8 | Seni Pertunjukan | 9 |
| | JUMLAH | 79 |

Sumber : DISPARPORA Kabupaten Madiun Tahun 2023

2.1.4.2 FOKUS FASILITAS WILAYAH/ INFRASTRUKTUR

2.1.4.2.1 Rasio Panjang Jalan Per Jumlah Kendaraan

Indikator ini menunjukkan berkaitan dengan kemampuan/kapasitas jalan dalam menampung sejumlah kendaraan. Berikut perkembangan rasio panjang jalan per jumlah kendaraan yang ada di Kabupaten Madiun dari tahun 2017 hingga tahun 2022 sebagai berikut :

Tabel 2.54
Rasio Panjang Jalan Per Jumlah Kendaraan di Kabupaten Madiun
Tahun 2017-2022

| No | Uraian | 2017 | 2018 | 2019 | 2020 | 2021 | 2022 |
|----|--|---------|---------|---------|---------|---------|---------|
| 1 | Rasio panjang jalan per jumlah kendaraan | 0,00238 | 0,00259 | 0,00251 | 0,00256 | 0,00270 | 0,00292 |

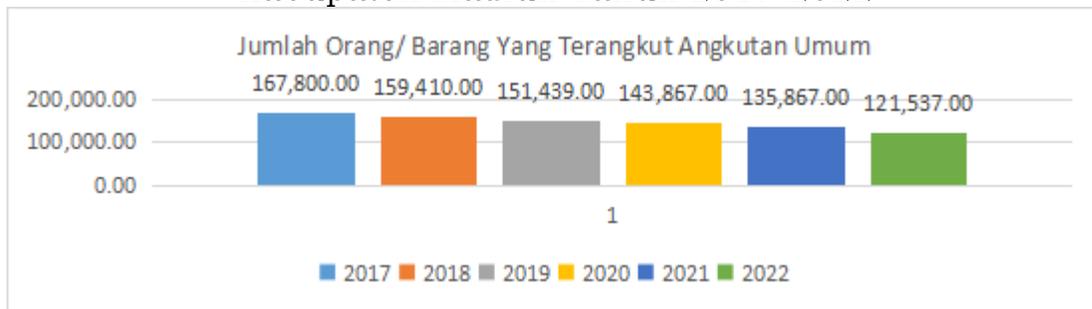
Sumber : Dinas Perhubungan Kabupaten Madiun, Tahun 2023

Sesuai dengan data capaian diatas, diketahui bahwa di tahun 2017-2018 rasio panjang jalan per jumlah kendaraan mengalami peningkatan dari sebesar 0,00238 menjadi 0,00259. Kemudian di tahun 2019 menurun menjadi 0,00251 namun tahun 2020 sampai dengan tahun 2022 terus mengalami peningkatan dari 0,00256 menjadi 0,00292 pada tahun 2022. Dapat diketahui jika di 3 tahun terakhir, capaian untuk rasio panjang jalan per jumlah kendaraan di Kabupaten Madiun ini mengalami peningkatan.

2.1.4.2.2 Jumlah Orang / Barang yang terangkut Angkutan Umum

Indikator ini menunjukkan jumlah penumpang dan volume barang yang terfasilitasi dengan layanan angkutan umum. Berikut perkembangan jumlah orang/ barang yang terangkut angkutan umum yang ada di Kabupaten Madiun dari tahun 2017 hingga tahun 2022:

Grafik 2.51
Jumlah Orang/Barang yang Terangkut Angkutan Umum di
Kabupaten Madiun Tahun 2017-2022



Sumber : Dinas Perhubungan Kabupaten Madiun, Tahun 2023

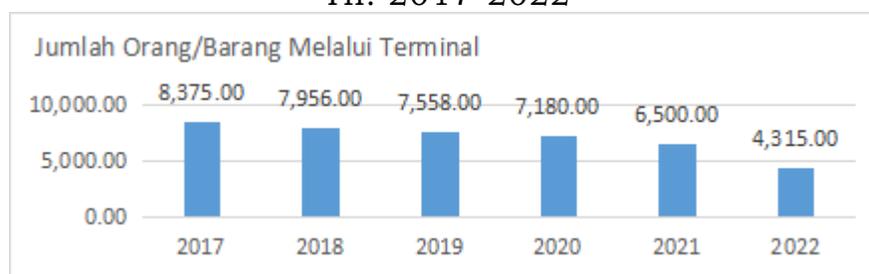
Dapat diketahui bahwa jumlah orang/ barang yang terangkut angkutan umum di Kabupaten Madiun mengalami penurunan yang signifikan dalam 5 tahun terakhir. Tahun 2017 tercapai sebanyak 167,800, lalu turun menjadi 159,410 pada tahun 2018, di tahun 2019 tercapai sebanyak 151,439, kemudian di tahun 2020 sebanyak 143,867, di tahun 2021 mencapai angka 135,867 dan di tahun 2022 menjadi 121,537. Maka dapat diketahui jika semakin berkurang atau jarang

masyarakat Kabupaten Madiun yang menggunakan angkutan umum untuk menunjang kehidupan sehari-harinya.

2.1.4.2.3 Jumlah Orang / Barang Melalui Terminal

Indikator ini menunjukkan jumlah penumpang dan barang yang masuk dan keluar terminal. Berikut perkembangan jumlah orang/ barang melalui terminal di Kabupaten Madiun dari tahun 2017 hingga tahun 2021:

Grafik 2.52 Jumlah Orang/Barang Melalui Terminal di Kab Madiun Th. 2017-2022



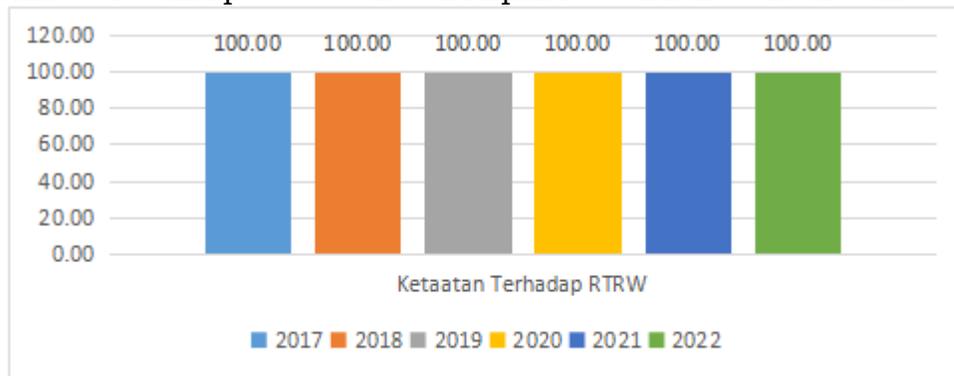
Sumber : Dinas Perhubungan Kabupaten Madiun, Tahun 2023

Sama halnya dengan indikator jumlah orang/ barang yang terangkut angkutan umum, indikator jumlah orang/ barang yang melalui terminal di Kabupaten Madiun juga mengalami penurunan signifikan dalam 5 tahun terakhir. Hal ini mengartikan bahwa semakin berkurangnya masyarakat Kabupaten Madiun yang datang ke terminal untuk memanfaatkan sarana transportasi publik yang disediakan oleh pemerintah Kabupaten Madiun. Diketahui pada tahun 2017 tercapai sebanyak 8,735, lalu di tahun 2018 menjadi 7,956, kemudian di tahun 2019 tercapai sebanyak 7,558, selanjutnya menjadi 7,180 di tahun 2020, di tahun 2021 mencapai 6,500 dan tahun 2022 menjadi 4,315.

2.1.4.2.4 Ketaatan Terhadap RTRW

Indikator ini berkaitan dengan seberapa taat pemerintah daerah terhadap RTRW yang telah ditetapkan dan disahkan sebelumnya selama memanfaatkan wilayah-wilayah yang ada di lingkup pemerintahannya.

Grafik 2.53
Ketaatan Terhadap RTRW di Kabupaten Madiun Tahun 2017-2022



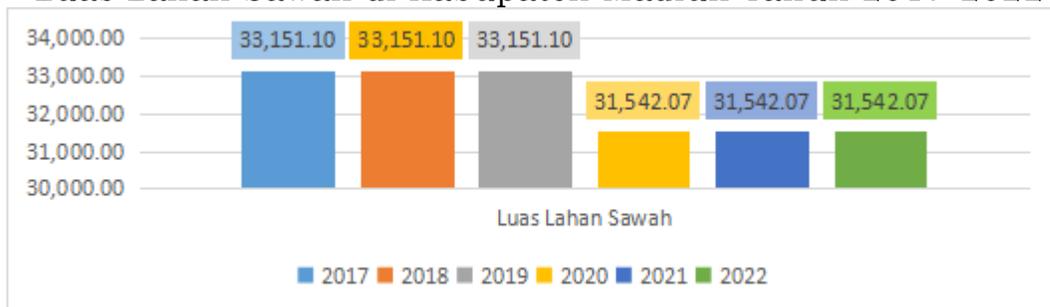
Sumber : Dinas PUPR Kabupaten Madiun, Tahun 2023

Sesuai dengan capaian dalam grafik tersebut, diketahui bahwa Pemerintah Kabupaten Madiun telah menaati RTRW yang telah ditetapkan dalam tiap tahunnya. Hal ini ditunjukkan dengan capaian ketaatan terhadap RTRW dari tahun 2017-2022 mencapai 100% di setiap tahunnya. Sehingga perlu dipertahankan untuk capaian ketaatan terhadap RTRW ini.

2.1.4.2.5 Luas Lahan Sawah

Lahan sawah adalah lahan pertanian yang berpetak-petak dan dibatasi oleh pematang (galengan), saluran untuk menahan/ menyalurkan air, yang biasanya ditanami padi tanpa memandang di mana diperoleh/ status lahan tersebut. Lahan tersebut termasuk lahan yang terdaftar di Pajak Bumi & Bangunan (PBB), Iuran Pembangunan Daerah, lahan bengkok, lahan serobotan, lahan rawa yang ditanami padi dan lahan bekas tanaman tahunan yang telah dijadikan sawah, baik yang ditanami padi maupun palawija.

Grafik 2.54
Luas Lahan Sawah di Kabupaten Madiun Tahun 2017-2022



Sumber : Dinas PUPR Kabupaten Madiun, Tahun 2023

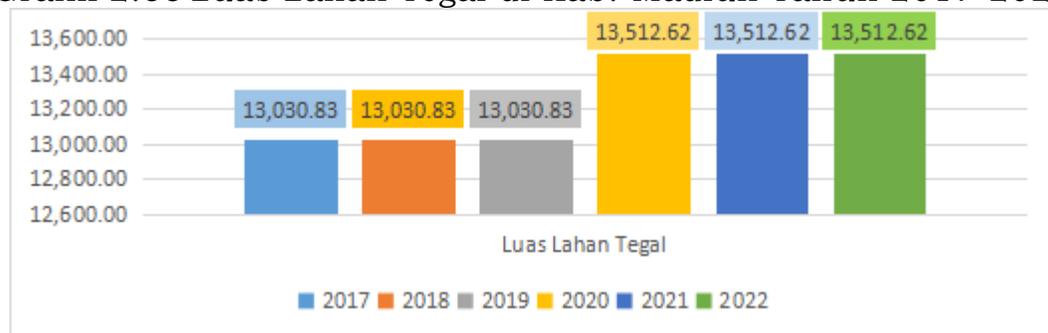
Berdasarkan capaian diatas dapat diketahui bahwa luas lahan sawah di Kabupaten Madiun pada tahun 2017 hingga tahun 2019

mencapai 33.151,10 Ha. Kemudian di tahun 2020 hingga tahun 2022, capaian tersebut menjadi 31.542,07 Ha. Hal ini mengartikan bahwa luas lahan sawah di Kabupaten Madiun semakin berkurang, bisa diartikan jika lahan sawah dialih fungsikan menjadi lahan lain yang bermanfaat untuk kepentingan publik.

2.1.4.2.6 Luas Lahan Tegal

Tegal/ kebun adalah lahan bukan sawah (lahan kering) yang ditanami tanaman semusim atau tahunan dan terpisah dengan halaman sekitar rumah serta penggunaannya tidak berpindah-pindah.

Grafik 2.55 Luas Lahan Tegal di Kab. Madiun Tahun 2017-2022



Sumber : Dinas PUPR Kabupaten Madiun, Tahun 2023

Sesuai dengan data capaian diatas, diketahui capaian luas lahan tegal di Kabupaten Madiun berbanding terbalik dengan luas lahan sawah. Jika luas lahan sawah seperti yang telah disebutkan sebelumnya mengalami penurunan, luas lahan tegal ini justru mengalami peningkatan. Tahun 2017 hingga tahun 2019 tercapai seluas 13.030,83 Ha, kemudian meningkat mencapai 13.512,62 Ha di tahun 2020 hingga tahun 2022. Hal ini menunjukkan jika luas lahan tegal di Kabupaten Madiun semakin bertambah luas dalam 3 tahun terakhir.

2.1.4.2.7 Luas Wilayah Industri

Wilayah industri merupakan wilayah yang digunakan untuk mendukung iklim investasi yang lebih baik. Capaian luas wilayah industri di Kabupaten Madiun di tahun 2019 sebesar 308,04 Ha yang bertahan hingga di tahun 2020. Sehingga menunjukkan bahwa luas wilayah industri di Kabupaten Madiun tidak berubah atau dalam kondisi yang sama untuk penentuan penggunaannya.

2.1.4.2.8 Luas Wilayah Kebanjiran

Luas wilayah kebanjiran adalah persentase luas wilayah yang terkena banjir terhadap luas rencana kawasan yang telah diatur sesuai dengan Rencana Tata Ruang Wilayah (RTRW). Banjir merupakan keadaan sungai, yang mana aliran sungai tidak tertampung oleh palung sungai, sehingga terjadi limpahan atau genangan pada lahan yang semestinya kering. Berikut pertumbuhan luas wilayah kebanjiran di Kabupaten Madiun dari tahun 2017 hingga tahun 2021:

Grafik 2.56
Luas Wilayah Kebanjiran di Kab. Madiun Tahun 2017-2022



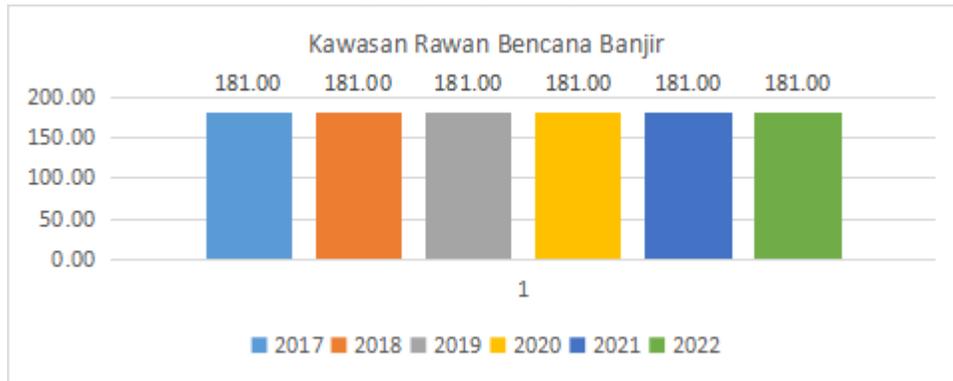
Sumber : Dinas PUPR Kabupaten Madiun, Tahun 2023

Sesuai capaian dalam grafik diatas, diketahui bahwa luas wilayah kebanjiran di Kabupaten Madiun selalu dalam luasan tetap setiap tahunnya. Hal ini menunjukkan hal yang positif, karena mengartikan bahwa luas wilayah kebanjiran tidak semakin meluas ke daerah lainnya. Diketahui jika luas wilayah kebanjiran di Kabupaten Madiun diklasifikasikan menjadi 3, yaitu wilayah kebanjiran rendah dengan luas 26.397,67 Ha dari tahun 2017 hingga tahun 2022; kemudian wilayah kebanjiran sedang dengan luas 35.723,09 Ha di tahun 2017 hingga 2021; serta wilayah kebanjiran tinggi yang mencapai luas 48.939,59 Ha selama tahun 2017 hingga tahun 2022.

2.1.4.2.9 Kawasan Rawan Bencana Banjir

Kawasan rawan bencana banjir dapat diartikan sebagai suatu wilayah atau daerah yang sering dilanda bencana banjir, utamanya pada musim penghujan. Seperti di beberapa desa yang ada di Kabupaten Madiun menjadi kawasan rawan bencana banjir.

Grafik 2.57
Kawasan Rawan Bencana Banjir di Kabupaten Madiun
Tahun 2017-2022



Sumber : Dinas PUPR Kabupaten Madiun, Tahun 2023

Dapat diketahui bahwa jumlah kawasan rawan bencana banjir di Kabupaten Madiun dalam jumlah yang sama setiap tahunnya, yaitu sebanyak 181 desa. Oleh karena itu, pemerintah perlu mengupayakan untuk menekan adanya kenaikan kawasan rawan bencana banjir agar tidak memperburuk kondisi lingkungan di Kabupaten Madiun.

2.1.4.2.10 Luas Wilayah Kekeringan

Kekeringan merupakan salah satu permasalahan yang sering menjadi perbincangan yang tidak ada habisnya dan memerlukan adanya koordinasi bersama untuk upaya pencegahan dan penanganannya, begitu juga yang terjadi di Kabupaten Madiun. Berikut pertumbuhan luas wilayah kekeringan di Kabupaten Madiun dari tahun 2017 hingga tahun 2021:

Grafik 2.58 Luas Wilayah Kekeringan di Kabupaten Madiun
Tahun 2017-2022



Sumber : Dinas PUPR Kabupaten Madiun, Tahun 2023

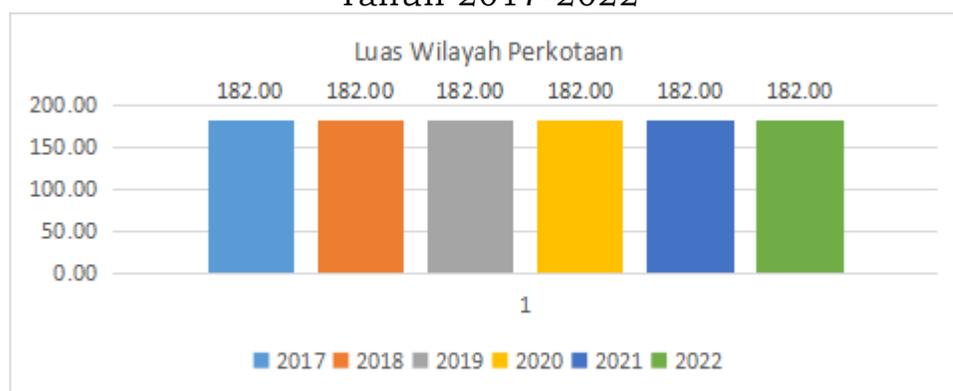
Sesuai capaian dalam grafik diatas, diketahui bahwa luas wilayah kekeringan di Kabupaten Madiun selalu dalam luasan tetap setiap tahunnya. Hal ini menunjukkan hal yang positif, karena mengartikan

bahwa luas wilayah kekeringan tidak semakin meluas ke daerah lainnya. Diketahui jika luas wilayah kekeringan di Kabupaten Madiun diklasifikasikan menjadi 3, yaitu wilayah kekeringan rendah dengan luas 36.012,73 Ha dari tahun 2017 hingga tahun 2022; kemudian wilayah kekeringan sedang dengan luas 37.207,43 Ha di tahun 2017 hingga 2021; serta wilayah kekeringan tinggi yang mencapai luas 37.840,19 Ha selama tahun 2017 hingga tahun 2022.

2.1.4.2.11 Luas Wilayah Perkotaan

Kawasan perkotaan adalah wilayah yang mempunyai kegiatan utama bukan pertanian dengan susunan fungsi kawasan sebagai tempat permukiman perkotaan, pemusatan dan distribusi pelayanan jasa pemerintahan, pelayanan sosial, dan kegiatan ekonomi.

Grafik 2.59 Luas Wilayah Perkotaan di Kabupaten Madiun Tahun 2017-2022



Sumber : Dinas PUPR Kabupaten Madiun, Tahun 2023

Sesuai capaian diatas, dapat diketahui bahwa luas wilayah perkotaan yang ada di Kabupaten Madiun dalam jumlah yang tetap setiap tahunnya, yaitu 182 Ha. Hal ini menunjukkan jika pemerintah Kabupaten Madiun tidak menambah ataupun mengurangi kapasitas dari peruntukan lahan untuk wilayah perkotaan.

2.1.4.3 FOKUS IKLIM BERINVESTASI

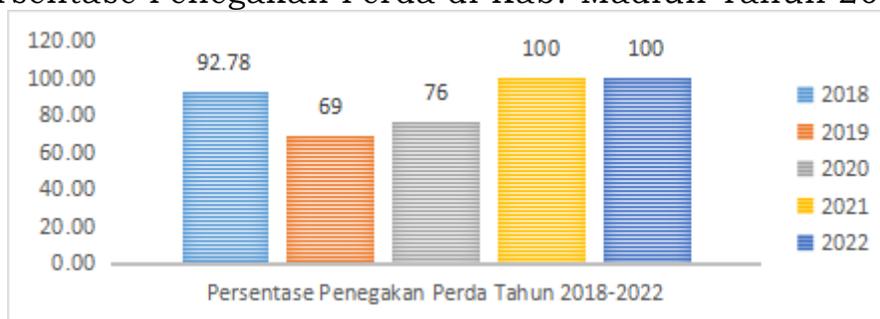
Iklim investasi yang kondusif dalam perekonomian merupakan harapan bagi masyarakat, investor, pelaku usaha dan pemerintah. Hal ini karena, investasi menjadi salah satu hal yang membantu kondisi perekonomian suatu daerah untuk melakukan pembangunan dan memberikan layanan kepada masyarakatnya. Iklim investasi di Kabupaten Madiun dipengaruhi oleh beberapa hal diantaranya: persentase penegakan perda, jumlah demo, jumlah dan macam pajak dan

retribusi daerah, angka kriminalitas, serta jumlah perda yang mendukung iklim usaha. Berikut uraiannya:

2.1.4.3.1 PERSENTASE PENEGAKAN PERDA

Penegakan Perda merupakan suatu usaha yang dilakukan oleh Pemerintah Daerah setempat guna pematuhan Peraturan Daerah oleh masyarakat setempat. Begitu halnya yang dilakukan pemerintah daerah Kabupaten Madiun untuk menciptakan keamanan dan kenyamanan.

Grafik 2.60
Persentase Penegakan Perda di Kab. Madiun Tahun 2018-2022



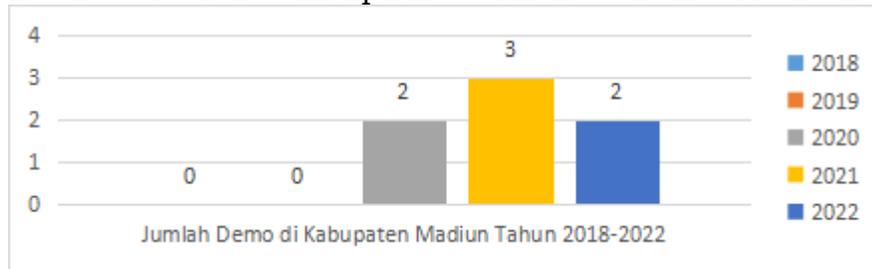
Sumber : SatpolPP Kabupaten Madiun, Tahun 2022

Dari capaian diatas dapat diketahui bahwa, persentase penegakan Perda di Kabupaten Madiun mengalami peningkatan di 2 tahun terakhir. Tahun 2018 mencapai 92,78% di tahun 2018, di tahun 2019 mengalami penurunan dengan capaian sebesar 69,00%, kemudian terjadi peningkatan di tahun 2020. Sedangkan di tahun 2021 hingga 2022 mencapai 100%. Maka dapat diartikan bahwa Pemerintah Kabupaten Madiun telah berupaya untuk menegakkan Perda sesuai aturan dalam tiap tahunnya untuk keamanan dan kenyamanan masyarakat.

2.1.4.3.2 JUMLAH DEMO

Jumlah demo menjadi salah satu cerminan kondusifitas iklim investasi di suatu daerah. Karena semakin banyak jumlah demo yang terjadi di suatu daerah, maka para investor akan merasa takut dan tidak nyaman untuk melakukan kegiatan investasi di daerah terkait. Berikut disajikan dalam bentuk grafik untuk jumlah demo yang terjadi di Kabupaten Madiun selama tahun 2017 hingga 2021:

Grafik 2.61
Jumlah Demo di Kabupaten Madiun Tahun 2018-2022



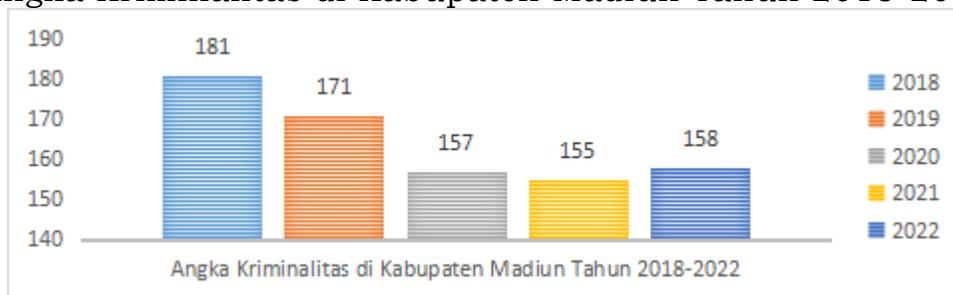
Sumber : Satpol PP Kabupaten Madiun, Tahun 2022

Diketahui bahwa pada tahun 2018 hingga Tahun 2019 tidak terjadi kasus demo di Kabupaten Madiun. Sedangkan di tahun 2020 terdapat 2 kasus demo, dan meningkat di Tahun 2021 sebanyak 3 kasus demo. Kemudian di Tahun 2022 terjadi 2 kasus demo. Hal ini mengartikan bahwa Pemerintah Kabupaten Madiun perlu menekan kembali angka jumlah demo dan meminimalisir penyebab dari terjadinya demo di lingkungan pemerintahannya.

2.1.4.3.3 ANGKA KRIMINALITAS

Kondisi yang aman dan tertib merupakan salah satu prasyarat utama bagi kelangsungan pembangunan suatu daerah. Oleh karena itu Pemerintah Kabupaten Madiun menetapkan Peraturan Daerah Kabupaten Madiun Nomor 4 Tahun 2017 tentang penyelenggaraan ketertiban umum dan ketenteraman masyarakat sebagai upaya untuk memberikan kepastian hukum dalam penyelenggaraan ketertiban umum dan ketenteraman masyarakat di Kabupaten Madiun. Kondisi keamanan dan ketertiban umum di Kabupaten Madiun dipresentasikan dengan jumlah kriminalitas yang ada. Angka kriminalitas merupakan salah satu indikator dalam mempengaruhi iklim investasi di suatu daerah. Tinggi rendahnya capaian angka kriminalitas yang terjadi di suatu daerah, dapat membuat para investor untuk mempertimbangkan investasi yang akan dilakukannya.

Grafik 2.62
Angka Kriminalitas di Kabupaten Madiun Tahun 2018-2022



Sumber : SatpolPP Kabupaten Madiun, Tahun 2022

Berdasarkan data capaian diatas, dapat diketahui jika angka kriminalitas yang terjadi di Kabupaten Madiun dalam kurun waktu 5 tahun terakhir mengalami penurunan. Hal ini menjadi bentuk pencapaian yang positif, karena meningkatkan keamanan dan ketertiban lingkungan. Pada Tahun 2018 terdapat sebanyak 181 kasus, kemudian 171 kasus di tahun 2019. Berikutnya di tahun 2020 mencapai 157 kasus, dan di tahun 2021 terjadi sebanyak 155 kasus, dan 158 kasus pada Tahun 2022.

2.1.4.3.4 JUMLAH PERDA YANG MENDUKUNG IKLIM USAHA

Perda yang mendukung iklim usaha ini dimaksudkan sebagai bentuk peraturan yang ditetapkan oleh pemerintah daerah guna menjadi pedoman atau acuan selama melakukan usaha di wilayahnya. Jumlah Perda/ Perbup di Kabupaten Madiun yang mendukung kaitannya dengan iklim usaha selama periode tahun 2017 hingga tahun 2021 seperti berikut:

Grafik 2.63
Jumlah Perda yang Mendukung Iklim Usaha di Kabupaten Madiun
Tahun 2017-2021



Sumber : DPMPTSP Kabupaten Madiun, Tahun 2023

Sesuai data yang ada, diketahui bahwa pada tahun 2017 terdapat sebanyak 5 Perda di Kabupaten Madiun yang mendukung iklim usaha. Kemudian di tahun 2018 terdapat sebanyak 9 Perda, lalu di tahun 2019 terdapat 8 Perda, berikutnya tahun 2020 terdapat 4 Perda hingga di tahun 2021. Untuk tahun 2022, pemerintah Kabupaten Madiun baru menyusun Rancangan Peraturan Daerah Insentif Kemudahan Berusaha terkait kemudahan berusaha.

2.1.4.3.5 INDEKS SISTEM PEMERINTAHAN BERBASIS ELEKTRONIK (SPBE)

SPBE adalah Sistem Pemerintahan Berbasis Elektronik (SPBE) adalah penyelenggaraan pemerintahan yang memanfaatkan teknologi informasi dan komunikasi untuk memberikan layanan kepada Pengguna SPBE. Hal ini seperti yang tertuang pada Peraturan Presiden Nomor 95 Tahun 2018 tentang Sistem Pemerintahan Berbasis Elektronik. SPBE ditujukan untuk untuk mewujudkan tata kelola pemerintahan yang bersih, efektif, transparan, dan akuntabel serta pelayanan publik yang berkualitas dan terpercaya. Tata kelola dan manajemen sistem pemerintahan berbasis elektronik secara nasional juga diperlukan untuk meningkatkan keterpaduan dan efisiensi sistem pemerintahan berbasis elektronik.

Revolusi teknologi informasi dan komunikasi (TIK) memberikan peluang bagi pemerintah untuk melakukan inovasi pembangunan aparatur negara melalui penerapan Sistem Pemerintahan Berbasis Elektronik (SPBE) atau E-Government, yaitu penyelenggaraan pemerintahan yang memanfaatkan TIK untuk memberikan layanan kepada instansi pemerintah, aparatur sipil negara, pelaku bisnis, masyarakat dan pihak-pihak lainnya. SPBE memberi peluang untuk mendorong dan mewujudkan penyelenggaraan pemerintahan yang terbuka, partisipatif, inovatif, dan akuntabel, meningkatkan kolaborasi antar instansi pemerintah dalam melaksanakan urusan dan tugas pemerintahan untuk mencapai tujuan bersama, meningkatkan kualitas dan jangkauan pelayanan publik kepada masyarakat luas, dan menekan tingkat penyalahgunaan kewenangan dalam bentuk kolusi, korupsi, dan nepotisme melalui penerapan sistem pengawasan dan pengaduan masyarakat berbasis elektronik.

Pemerintah menyadari pentingnya peran SPBE untuk mendukung semua sektor pembangunan. Upaya untuk mendorong penerapan SPBE telah dilakukan oleh pemerintah dengan menerbitkan peraturan perundang-undangan sektoral yang mengamanatkan perlunya penyelenggaraan sistem informasi atau SPBE. Kabupaten Madiun secara bertahap telah melaksanakan SPBE dan dilakukan pengukuran indeks SPBE pada tahun 2021. Nilai indeks merepresentasikan tingkat penyelenggaraan SPBE secara keseluruhan. Nilai Indeks SPBE

merupakan penjumlahan dari setiap nilai indikator yang dihitung dengan mengalikan antara nilai tingkat kematangan dan bobot dari indikator tersebut.

Nilai Indeks yang merepresentasikan tingkat pelaksanaan SPBE dikelompokkan berdasarkan predikat sebagai berikut:

| No. | NILAI INDEKS | PREDIKAT |
|-----|--------------|-------------|
| 1 | 4,2 – 5,0 | Memuaskan |
| 2 | 3,5 – < 4,2 | Sangat Baik |
| 3 | 2,6 – < 3,5 | Baik |
| 4 | 1,8 – < 2,6 | Cukup |
| 5 | < 1,8 | Kurang |

Hasil pengukuran indeks SPBE Kabupaten Madiun pada tahun 2021 sebesar 3,21 termasuk predikat 3 kategori baik.

2.1.4.4 FOKUS SUMBER DAYA MANUSIA

Sumber daya manusia merupakan modal dan kekayaan penting dari setiap kegiatan manusia agar kemampuan yang dimiliki dapat dikembangkan dan dimanfaatkan dengan baik. Sumber daya manusia menyangkut dimensi jumlah karakteristik (kualitas) dan persebaran penduduk. Maka pengembangan sumber daya manusia perlu dilakukan sebagai upaya untuk pengembangan aktivitas dalam bidang pendidikan dan latihan, kesehatan, gizi, penurunan fertilitas, peningkatan kemampuan penelitian dan pengembangan teknologi. Peningkatan untuk kualitas Sumber Daya Manusia (SDM) menjadi kunci keberhasilan pembangunan nasional dan daerah. Pengembangan kualitas sumber daya manusia dapat meningkatkan daya saing daerah dan perkembangan investasi di daerah.

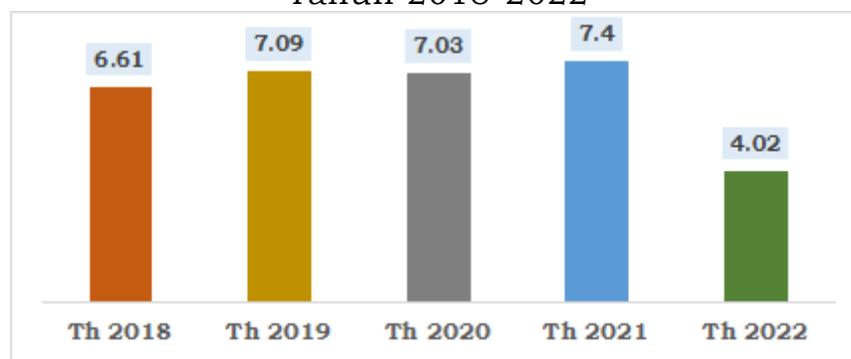
Indikator dari kualitas sumber daya manusia dalam rangka peningkatan daya saing daerah Kabupaten Madiun dapat dianalisis dengan melihat persentase lulusan S1/S2/S3 dan juga persentase ketergantungan penduduk untuk melihat beban ketergantungan penduduk.

2.1.4.4.1 Persentase Lulusan S1 / S2 / S3

Kualitas Sumber Daya Manusia dalam hal ini sangat berkaitan erat dengan kualitas tenaga kerja yang tersedia untuk mengisi kesempatan

kerja. Artinya, semakin tinggi tingkat pendidikan yang ditamatkan penduduk suatu wilayah, maka semakin baik kualitas tenaga kerjanya. Kualitas tenaga kerja pada suatu daerah dapat dilihat dari tingkat pendidikan penduduk yang telah menyelesaikan pendidikan jenjang S1, S2, dan S3. Berikut pergerakan indikator persentase lulusan S1, S2, dan S3 di Kabupaten Madiun:

Grafik 2.64
Persentase Lulusan S1/S2/S3 di Kabupaten Madiun
Tahun 2018-2022



Sumber : Dinas Kependudukan dan Pencatatan Sipil Kabupaten Madiun, Tahun 2023

Dapat diketahui berdasarkan capaian dalam grafik diatas, di tahun 2018 persentase lulusan S1/S2/S3 di Kabupaten Madiun mencapai angka 6,61%, kemudian bertambah menjadi 7,09% di tahun 2019, lalu di tahun 2020 mencapai 7,03%, berikutnya di tahun 2021 mencapai angka 7,40% dan di tahun 2022 hanya mencapai angka 4,02%. Maka dapat dikatakan bahwa lulusan S1/S2/S3 yang ada di Kabupaten Madiun mengalami penurunan pada tahun 2022.

2.1.4.4.2 Persentase Rasio Ketergantungan Dependency Ratio

Persentase rasio ketergantungan (*dependency ratio*) digunakan sebagai indikator yang secara kasar dapat menunjukkan keadaan ekonomi suatu negara apakah tergolong negara maju atau negara yang sedang berkembang. Rasio ketergantungan menjelaskan bahwa semakin tingginya persentase *dependency ratio*, menunjukkan semakin tingginya beban yang harus ditanggung penduduk yang produktif untuk membiayai hidup penduduk yang belum produktif dan tidak produktif lagi. Sedangkan persentase *dependency ratio* yang semakin rendah menunjukkan semakin rendahnya beban yang ditanggung penduduk produktif untuk membiayai penduduk yang belum produktif dan tidak produktif lagi.

Rasio ketergantungan digunakan untuk mengukur besarnya beban yang harus ditanggung oleh setiap penduduk berusia produktif terhadap penduduk yang tidak produktif. Yang termasuk penduduk usia produktif adalah penduduk yang berusia 15-64 tahun, sedangkan yang dikategorikan sebagai penduduk usia non produktif adalah penduduk berusia dibawah 15 tahun (karena secara ekonomis masih bergantung pada orang tua atau orang lain yang menanggungnya) dan penduduk berusia diatas 65 tahun (karena umunya sudah melewati masa pensiun). Berikut pertumbuhan indikator rasio ketergantungan Kabupaten Madiun dari tahun 2018 sampai tahun 2022:

Grafik 2.65
Persentase Rasio Ketergantungan di Kabupaten Madiun
Tahun 2018-2022



Sumber : Dinas Kependudukan dan Pencatatan Sipil Kabupaten Madiun, Tahun 2023

Berdasarkan grafik diatas, diketahui bahwa pada dasarnya capaian persentase rasio ketergantungan di Kabupaten Madiun berada diatas angka 40%. Di tahun 2018 tercapai 46,32%, lalu di tahun 2019 sebesar 46,36%, kemudian di tahun 2020 mencapai 47,35%, dan berikutnya di tahun 2021 tercapai sebesar 43,67%. Sedangkan di tahun 2022 mencapai sebesar 48,38%.

2.1.4.5 FOKUS URUSAN PENANAMAN MODAL

Salah satu strategi untuk meningkatkan perekonomian daerah dan nasional adalah melalui peningkatan investasi. UU No. 6 Tahun 2023 tentang Penetapan Peraturan Pemerintah Pengganti Undang-Undang Nomor 2 Tahun 2022 tentang Cipta Kerja menjadi Undang-Undang sangat mendukung peningkatan ekosistem investasi, penyerapan tenaga kerja dan pemberdayaan koperasi dan usaha mikro, kecil dan menengah. Sebagai tindak lanjut Undang-Undang Cipta Kerja telah diterbitkan Peraturan Pemerintah Nomor 5 Tahun 2011 tentang Penyelenggaraan Perizinan Berusaha berbasis Resiko yang wajib dilaksanakan Pemerintah Kabupaten/Kota di Indonesia. Implementasi dari peraturan pemerintah

dimaksud adalah Perizinan berusaha dilakukan berdasarkan penetapan resiko dan peringkat skala usaha kegiatan usaha dalam tiga klaster yaitu:

- a. Kegiatan usaha beresiko rendah;
- b. Kegiatan usaha beresiko menengah atau;
- c. Kegiatan usaha beresiko tinggi

Pada kegiatan usaha beresiko rendah dan menengah pelaku usaha hanya membutuhkan Nomor Induk Berusaha dan Sertifikat Standar telah dapat melakukan persiapan dan operasional. Sedangkan untuk kegiatan usaha beresiko tinggi dipersyaratkan Nomor Induk Berusaha dan Izin. Hal ini akan semakin memudahkan pelaku berusaha sehingga iklim investasi dapat terjaga dengan baik. Untuk mendukung pelaksanaan kemudahan berusaha, Kabupaten Madiun telah membangun Mal Pelayanan Publik yang merupakan integrasi pelayanan Pemerintah Pusat, Pemerintah Kabupaten Madiun, Instansi vertikal, BUMN, BUMD dan Swasta dalam satu lokasi. Saat ini terdapat 22 perangkat daerah/instansi yang tergabung di Mal Pelayanan Publik Kabupaten Madiun dengan jumlah layanan sebanyak 100 jenis layanan.

Minat investasi dan nilai realisasi investasi di Kabupaten Madiun menunjukkan tren yang positif dengan kenaikan yang sangat signifikan. Hal ini menunjukkan bahwa iklim investasi di Kabupaten Madiun semakin kondusif dengan didukung oleh beberapa faktor antara lain: (1) Kemudahan perizinan terutama dengan adanya OSS, pelaku usaha lebih mudah untuk memulai usaha khususnya UMKM; (2) Jaminan investasi, mulai dari regulasi, penyediaan lahan hingga pendampingan perizinan; (3) Dukungan dan kerjasama antara Pemkab Madiun dengan Pemprov maupun Pemerintah Pusat khususnya terkait penyediaan informasi prospek investasi Kabupaten Madiun bagi calon investor.

Tabel 2.55

Capaian Urusan Penanaman Modal Kabupaten Madiun

| No | Uraian | 2018 | 2019 | 2020 | 2021 | 2022 |
|----|--------------------------------|--------|--------|--------|----------|----------|
| 1 | Indeks Kepuasan Masyarakat (%) | 71,08 | 79,45 | 82,32 | 84,76 | 86,53 |
| 2 | Realisasi Investasi (Milyar) | 416,86 | 632,74 | 889,81 | 1.115,77 | 1.823,08 |

Pada tahun 2022, Nilai IKM Pelayanan Perizinan dan Non Perizinan DPMPSTSP tercapai dengan skor 86,53 dimana angka ini telah memenuhi target yang telah ditetapkan yaitu senilai 86. Di tahun 2022, Survei

Kepuasan Masyarakat dilaksanakan tiap semester menggunakan jasa konsultan dan aplikasi Survei Kepuasan Masyarakat Elektronik Jawa Timur (SuKMa-e Jatim). Jumlah total responden yang mengikuti survey adalah sebanyak 1.427 responden.

Realisasi investasi di Kabupaten Madiun terus konsisten mengalami peningkatan di setiap tahunnya. Di tahun 2022, nilai realisasi investasi mencapai Rp 1.823.088.069.145 (1,8 Triliun) atau tercapai 182,31% dari target yang telah ditetapkan dalam dokumen Renstra DPMPTSP Kabupaten Madiun. Nilai realisasi ini diperoleh dari pelaporan LKPM oleh pelaku usaha Non UMK (per triwulan) dan UMK (per semester). Berikut data rincian pelaporan LKPM di tahun 2022.

Usaha Mikro Kecil mendominasi pencapaian realisasi investasi di Kabupaten Madiun yaitu sebesar 58,80%. Sektor Usaha Mikro Kecil penyumbang realisasi investasi terbesar adalah sektor perdagangan, konstruksi dan industri kecil. Untuk itu, sejalan dengan pemerintah, pemerintah daerah juga harus turut mendukung dan mengembangkan sektor UMK, karena telah terbukti menjadi salah satu tonggak utama dalam pemulihan ekonomi setelah diterpa oleh pandemi COVID 19.

Sedangkan usaha Non UMK hanya berkontribusi sebesar 41,20% yang didominasi oleh sektor industri, perdagangan dan perumahan. Meskipun kontribusi terhadap realisasi investasi lebih rendah, tetapi usaha Non UMK khususnya sektor industri mampu menyerap banyak tenaga kerja. Hal ini akan berdampak pada penurunan jumlah pengangguran dan berkontribusi meningkatkan pertumbuhan ekonomi di Kabupaten Madiun.

2.1.4.6 FOKUS URUSAN PERDAGANGAN

Perdagangan di wilayah Kabupaten Madiun mayoritas didominasi oleh perdagangan dalam wilayah daerah. Perdagangan ini hanya memiliki pangsa pasar di wilayah Kabupaten Madiun. Indikator Kinerja keberhasilan pelaksanaan bidang urusan perdagangan, dapat diukur melalui indikator (i) Kontribusi sektor Perdagangan terhadap PDRB; (ii) Cakupan bina kelompok pedagang/usaha informal (%); (iii) Jumlah pedagang kaki lima yang telah dibina (PKL). Perdagangan di wilayah kabupaten Madiun didominasi oleh para pedagang dengan modal kecil. Modal merupakan salah satu indikator untuk menentukan pertumbuhan sektor perdagangan. Perdagangan di Kabupaten Madiun dalam kurun

waktu 3 (tiga) tahun terakhir mengalami trend kenaikan yang kurang signifikan. Kenaikan yang kurang signifikan ini juga dipengaruhi dari berbagai macam faktor diantaranya adalah faktor dari pola pikir masyarakat di wilayah Kabupaten Madiun yang sudah cukup puas dengan apa yang dihasilkan saat ini, tanpa berpikir untuk menambah nilai tambah dari komoditas yang diperdagangkan.

Perkembangan kinerja urusan perdagangan sebagaimana berikut dalam tabel dibawah ini:

Tabel 2.55
Indikator Urusan Perdagangan Tahun 2017–2022

| No | Uraian | 2017 | 2018 | 2019 | 2020 | 2021 | 2022 |
|----|---|-------|-------|-------|---------------------|---------------------|---------------------|
| 1 | Persentase pertumbuhan sektor Perdagangan pada PDRB (%) | 15,86 | 16,65 | 17,19 | 16,79 | 16,85 | 17,57 |
| 2 | Cakupan bina kelompok pedagang/usaha informal (%) | 32,70 | 28,67 | 28,78 | tidak dihitung lagi | tidak dihitung lagi | tidak dihitung lagi |
| 3 | Jumlah pedagang kaki lima yang telah dibina (Unit) | 447 | 600 | 450 | 680 | 744 | 744 |

Sumber : Dinas PERDAGKOP & UM Kabupaten Madiun Tahun 2023

2.1.4.7 FOKUS URUSAN PERINDUSTRIAN

Kontribusi sektor industri terhadap PDRB di Kabupaten Madiun mengalami kenaikan sebesar 0,15 persen dari Tahun 2019 sebesar 10,85 persen menjadi 11,00 persen di Tahun 2020. Kenaikan kontribusi tersebut banyak dipengaruhi oleh semakin tertariknya investor untuk berinvestasi di Kabupaten Madiun. Sedangkan Pertumbuhan Industri di Kabupaten Madiun mengalami kenaikan sebesar 1,97 persen dari Tahun 2019 sebesar 66,38 persen menjadi 68,35 persen di Tahun 2020. Kenaikan pertumbuhan industri tersebut dipengaruhi oleh banyaknya pembangunan infrastruktur skala nasional seperti Jalan Tol Trans Jawa dan Rel Kereta Api Ganda (*double track*).

Adapun kinerja Perindustrian di Kabupaten Madiun adalah sebagai berikut seperti dalam table di bawah ini :

Tabel 2.56
Indikator Urusan Perindustrian Tahun 2018–2022

| No | Uraian | 2018 | 2019 | 2020 | 2021 | 2022 |
|----|---|-------|-------|-------|-------|-------|
| 1 | Kontribusi sektor Industri pengolahan terhadap PDRB (%) | 10,66 | 10,85 | 11,00 | 11,82 | 13,31 |
| 2 | Pertumbuhan Industri | 62,24 | 66,38 | 68,35 | 4,60 | 15,70 |
| 3 | Cakupan bina kelompok pengrajin | 22 | 23 | 24 | 24 | 22,20 |
| 4 | Jumlah sentra industri yang telah berkembang | 108 | 113 | 135 | 157 | 179 |

Sumber : Dinas Tenaga Kerja Kabupaten Madiun Tahun 2023

2.2 EVALUASI PELAKSANAAN PROGRAM DAN KEGIATAN RKPD SAMPAI TAHUN BERJALAN DAN REALISASI RPJMD

Evaluasi pelaksanaan program dan kegiatan pada tahun 2021 merupakan data dasar dalam penyusunan RKPD Tahun 2023. Evaluasi pelaksanaan program dan kegiatan pembangunan daerah tahun lalu meliputi seluruh program dan kegiatan yang dikelompokkan menurut kategori urusan wajib/pilihan pemerintah daerah. Aspek evaluasi yang dilakukan mencakup:

1. Realisasi program atau kegiatan yang tidak memenuhi target kinerja hasil atau keluaran yang direncanakan
2. Realisasi program atau kegiatan yang telah memenuhi target kinerja hasil atau keluaran yang direncanakan
3. Realisasi program atau kegiatan yang melebihi target kinerja atau keluaran yang direncanakan
4. Faktor-faktor penyebab tidak tercapainya, terpenuhinya atau melebihi target kinerja program atau kegiatan.

Evaluasi Kinerja Pelaksanaan Perencanaan Daerah Tahun 2021 Kabupaten Madiun secara rinci, sebagaimana tabel berikut :

Hasil evaluasi pelaksanaan program dan kegiatan pembangunan daerah tahun lalu meliputi seluruh program dan kegiatan yang dikelompokkan menurut kategori urusan wajib atau pilihan pemerintahan daerah dan realisasi capaian target kinerja keluaran kegiatan dan realisasi target capaian kinerja program tahun lalu terhadap RPJMD sebagai berikut:

Tabel 2.58
Evaluasi Hasil Pelaksanaan Perencanaan Daerah Tahun 2022 Kabupaten Madiun

| Kode | Urusan / Bidang Urusan Pemerintahan Daerah dan Program / Kegiatan | Indikator Kinerja Program (outcome) / Kegiatan (output) / Sub Kegiatan (output) | Capaian Kinerja P-RPJMD pada Tahun 2023 (Akhir Periode RPJMD) | | Realisasi Capaian Kinerja RKPD s/d Tahun 2021 | | Target Kinerja dan Anggaran RKPD Tahun berjalan yg dievaluasi Tahun 2022 | | Realisasi Capaian Kinerja dan Anggaran RKPD yang Dievaluasi Tahun 2022 | | Tingkat Capaian Kinerja dan Realisasi Anggaran RKPD (%) | | Realisasi Kinerja dan Anggaran RKPD s/d Tahun 2022 | | Tingkat Capaian Kinerja & Realisasi Anggaran RPJMD s/d (%) Tahun 2022 | | Perangkat Daerah Penanggung Jawab |
|---------------|---|--|---|-------------------|---|-----------------|--|-----------------|--|-----------------|---|-----|--|-----------------|---|-----|-----------------------------------|
| | | | K | Rp. | K | Rp. | K | Rp. | K | Rp. | K | Rp. | K | Rp. | K | Rp. | |
| 1 | 2 | 3 | 4 | | 5 | | 6 | | 7 | | 8=7/6*100% | | 9 = 5 + 7 | | 10= 9/4*100% | | 11 |
| 1.01 | URUSAN PEMERINTAH BIDANG PENDIDIKAN | | 86 | 1,350,575,533,755 | 96 | 408,180,428,236 | 83 | 414,915,588,008 | 87.04 | 394,942,928,349 | 105 | 95 | 87 | 803,123,356,585 | 101 | 59 | Dinas Pendidikan dan Kebudayaan |
| 1.01.01 | PROGRAM PENUNJANG URUSAN PEMERINTAH KABUPATEN / KOTA | Nilai SAKIP PD | 86 | 1,350,575,533,755 | 96 | 408,180,428,236 | 83 | 414,915,588,008 | 87.04 | 394,942,928,349 | 105 | 95 | 87 | 803,123,356,585 | 101 | 59 | |
| | | Kepuasan ASN terhadap pelayanan sekretariat PD | 90 | | 86.1 | | 88 | | 99.74 | | 113 | | 96 | | 106 | | |
| 1.01.01.01 | Perencanaan, Penganggaran, dan Evaluasi Kinerja perangkat daerah | Persentase Dokumen perencanaan, penganggaran dan evaluasi kinerja yang tersusun sesuai dengan aturan | | | 100 | 387,695,048 | 100 | 480,481,605 | 100 | 477,798,310 | 100 | 99 | 100 | 865,493,358 | | | |
| 1.01.01.01.01 | Penyusunan Dokumen Perencanaan Perangkat Daerah | Jumlah dokumen perencanaan yang disusun sesuai dengan peraturan | | | 13 | 334,546,910 | 12 | 395,443,605 | 13 | 394,639,600 | 108 | 100 | 13 | 729,186,510 | | | |
| 1.01.01.01.07 | Evaluasi Kinerja Perangkat Daerah | Jumlah dokumen pelaporan dan evaluasi kinerja (dokumen) | | | 22 | 53,148,138 | 22 | 85,038,000 | 22 | 83,158,710 | 100 | 98 | 22 | 136,306,848 | | | |
| 1.01.01.02 | Administrasi Keuangan Perangkat Daerah | Persentase pegawai yang terpenuhi pengajiannya | | | 100 | 405,647,740,194 | 100 | 410,717,830,080 | 100 | 390,929,805,058 | 100 | 95 | 100 | 796,577,545,252 | | | |
| 1.01.01.02.01 | Penyediaan Gaji dan Tunjangan ASN | Jumlah Pegawai yang terbayarkan gajinya (orang) | | | 3,848 | 405,647,740,194 | 3,652 | 410,717,830,080 | 3886 | 390,929,805,058 | 106 | 95 | 3886 | 796,577,545,252 | | | |
| 1.01.01.06 | Administrasi Umum Perangkat Daerah | Persentase layanan administrasi Umum yang tersedia | | | 100 | 505,870,575 | 100 | 734,537,729 | 100 | 705,461,976 | 100 | 96 | 100 | 1,211,332,551 | | | |
| 1.01.01.06.01 | Penyediaan Komponen Instalasi Listrik /Penerangan Bangunan Kantor | Komponen Instalasi Listrik/Penerangan Bangunan Kantor Yang Tersedia (Bulan) | | | 12 | 14,973,500 | 12 | 14,956,810 | 12 | 14,944,000 | 100 | 100 | 12 | 29,917,500 | | | |
| | | Jumlah Komponen Instalasi Listrik/ Penerangan Bangunan Kantor Yang Tersedia (buah) | | | 242 | | | | 220 | | | | 220 | | | | |
| 1.01.01.06.02 | Penyediaan Peralatan dan Perlengkapan Kantor | Peralatan dan Perlengkapan Kantor yang Tersedia (Bulan) | | | 12 | 3,000,000 | 12 | 13,733,775 | 12 | 13,150,000 | 100 | 96 | 12 | 16,150,000 | | | |
| | | Jumlah Peralatan dan Perlengkapan Kantor yang Tersedia (unit) | | | 1 | | | | 1 | | | | 1 | | | | |
| 1.01.01.06.03 | Penyediaan Peralatan Rumah Tangga | Peralatan Rumah Tangga yang Tersedia (Bulan) | | | 12 | 29,776,250 | 12 | 46,521,825 | 12 | 44,367,250 | 100 | 95 | 12 | 74,143,500 | | | |
| | | Jumlah Peralatan Rumah Tangga yang Tersedia (Jenis) | | | 2 | | | | 9 | | | | 9 | | | | |
| 1.01.01.06.04 | Penyediaan Bahan Logistik Kantor | Jumlah bahan logistik kantor yang tersedia (Bulan) | | | 12 | 239,546,825 | 12 | 304,635,323 | 12 | 300,630,900 | 100 | 99 | 12 | 540,177,725 | | | |
| 1.01.01.06.05 | Penyediaan Barang Cetak dan Penggandaan | Jumlah Barang Cetak dan Penggandaan yang Tersedia (Jenis) | | | 3 | 63,215,500 | 12 | 75,986,600 | 12 | 74,710,200 | 100 | 98 | 12 | 137,925,700 | | | |
| 1.01.01.06.06 | Penyediaan Bahan Bacaan dan Peraturan Perundang-undangan | Jumlah Bahan Bacaan dan Peraturan Perundang-undangan yang Tersedia (Eksemplar) | | | 84 | 13,860,000 | 84 | 13,860,000 | 84 | 13,860,000 | 100 | 100 | 84 | 27,720,000 | | | |
| 1.01.01.06.09 | Penyelenggaraan Rapat Koordinasi dan Konsultasi SKPD | Penyelenggaraan Rapat Koordinasi dan Konsultasi Dalam dan Luar Daerah yang dilaksanakan (Bulan) | | | 12 | 141,498,500 | 12 | 264,843,396 | 12 | 243,799,626 | 100 | 92 | 12 | 385,298,126 | | | |
| | | Jumlah perjalanan Dinas Luar Daerah yang dilaksanakan (kali) | | | 110 | | | | 209 | | | | 209 | | | | |
| | | Jumlah perjalanan Dinas Dalam Daerah yang dilaksanakan (kali) | | | 703 | | | | 666 | | | | 666 | | | | |
| 1.01.01.07 | Pengadaan Barang Milik Daerah Penunjang Urusan Pemerintah Daerah | Persentase kebutuhan sarana prasarana baru yang tercukupi (%) | | | 100 | 431,359,400 | 100 | 363,405,710 | 100 | 344,605,100 | 100 | 95 | 100 | 775,964,500 | | | |
| | Pengadaan Mebel | Jumlah mebel baru yang tersedia | | | 25 | 138,318,400 | 0 | 0 | 0 | 0 | 0 | 0 | 0 | 138,318,400 | | | |
| 1.01.01.07.06 | Pengadaan Peralatan dan Mesin Lainnya | Jumlah Peralatan Dan Mesin Yang Tersedia (Paket) | | | 42 | 293,041,000 | 1 | 363,405,710 | 19 | 344,605,100 | 1900 | 95 | 19 | 637,646,100 | | | |
| 1.01.01.08 | Penyediaan Jasa Penunjang Urusan Pemerintahan daerah | Persentase jasa penunjang yang tercukupi | | | 100 | 745,882,816 | 100 | 1,682,107,813 | 100 | 1,550,997,853 | 100 | 92 | 100 | 2,296,880,669 | | | |
| 1.01.01.08.02 | Penyediaan Jasa Komunikasi, Sumber Daya Air dan Listrik | Jasa Komunikasi Sumber Daya Air Dan Listrik Yang Terpenuhi (Bulan) | | | 12 | 130,946,178 | 12 | 338,352,000 | 12 | 293,564,712 | 100 | 87 | 12 | 424,510,890 | | | |
| | | Jumlah Jasa Komunikasi Sumber Daya Air Dan Listrik Yang Terpenuhi (Jenis) | | | 4 | | 4 | | 4 | | | | 4 | | | | |

| Kode | Urusan / Bidang Urusan Pemerintahan Daerah dan Program / Kegiatan | Indikator Kinerja Program (outcome) / Kegiatan (output) / Sub Kegiatan (output) | Capaian Kinerja P-RPJMD pada Tahun 2023 (Akhir Periode RPJMD) | | Realisasi Capaian Kinerja RKPD s/d Tahun 2021 | | Target Kinerja dan Anggaran RKPD Tahun berjalan yg dievaluasi Tahun 2022 | | Realisasi Capaian Kinerja dan Anggaran RKPD yang Dievaluasi Tahun 2022 | | Tingkat Capaian Kinerja dan Realisasi Anggaran RKPD (%) | | Realisasi Kinerja dan Anggaran RKPD s/d Tahun 2022 | | Tingkat Capaian Kinerja & Realisasi Anggaran RPJMD s/d (%) Tahun 2022 | | Perangkat Daerah Penanggung Jawab |
|---------------|--|--|---|-----------------|---|-----------------|--|-----------------|--|-----------------|---|-----|--|-----------------|---|-----|-----------------------------------|
| | | | K | Rp. | K | Rp. | K | Rp. | K | Rp. | K | Rp. | K | Rp. | K | Rp. | |
| 1 | 2 | 3 | 4 | | 5 | | 6 | | 7 | | 8=7/6*100% | | 9 = 5 + 7 | | 10= 9/4*100% | | 11 |
| 1.01.01.08.03 | Penyediaan Jasa Pelayanan Umum Kantor | Jumlah Tenaga Pelayanan Umum yang tersedia (Orang) | | | 37 | 614,936,638 | 34 | 1,343,755,813 | 144 | 1,257,433,141 | 424 | 94 | 144 | 1,872,369,779 | | | |
| 1.01.01.09 | Pemeliharaan Barang Milik Daerah Penunjang Urusan Pemerintahan Daerah | Persentase sarana prasarana yang layak fungsi | | | 100 | 461,880,203 | 100 | 937,225,071 | 100 | 934,260,052 | 100 | 100 | 100 | 1,396,140,255 | | | |
| 1.01.01.09.01 | Penyediaan Jasa Pemeliharaan, Biaya Pemeliharaan dan Pajak Kendaraan Perorangan Dinas atau Kendaraan Dinas Jabatan | Jumlah kendaraan dinas yang dipelihara (Unit) | | | 10 | 123,341,203 | 15 | 197,710,905 | 26 | 196,960,052 | 173 | 100 | 26 | 320,301,255 | | | |
| 1.01.01.09.05 | Pemeliharaan Mebel | Jumlah mebel yang terpelihara (buah) | | | 82 | 5,935,000 | 82 | 5,940,000 | 6 | 5,900,000 | 7 | 99 | 6 | 11,835,000 | | | |
| 1.01.01.09.06 | Pemeliharaan Peralatan dan Mesin Lainnya | Peralatan dan Mesin kantor yang terpelihara (bulan) | | | 12 | 95,291,000 | 12 | 110,563,480 | 12 | 110,335,000 | 100 | 100 | 12 | 205,626,000 | | | |
| | | Jumlah Peralatan dan Mesin yang terpelihara (Unit) | | | 497 | | | | | | | | | | | | |
| 1.01.01.09.09 | Pemeliharaan/ Rehabilitasi Gedung Kantor dan Bangunan Lainnya | Gedung Kantor dan Bangunan yang terpelihara (Bulan) | | | 12 | 237,313,000 | 12 | 623,010,686 | 12 | 621,065,000 | 100 | 100 | 12 | 858,378,000 | | | |
| | | Jumlah Gedung Kantor dan Bangunan yang terpelihara | | | 1 | | | | | | | | | | | | |
| 1.01.02 | PROGRAM PENGELOLAAN PENDIDIKAN | Angka partisipasi pendidikan kesetaraan | 6.49 | 472,102,706,479 | 5.82 | 153,086,655,167 | 5.36 | 179,599,963,639 | 5 | 172,328,253,246 | 100 | 96 | 5 | 325,414,908,413 | 83 | 69 | |
| | | Persentase lembaga pendidikan kesetaraan yang terakreditasi | 100 | | 66.67 | | 100 | | 67 | | 67 | | 67 | | | | |
| | | APS SD | 100 | | 98.79 | | 3.45 | | 99 | | 2877 | | 99 | | | | |
| | | Persentase lembaga SD terakreditasi A | 4.58 | | 2.96 | | 100 | | 2 | | 2 | | 2 | | | | |
| | | APS SMP | 100 | | 97.25 | | 72.92 | | 98 | | 135 | | 98 | | | | |
| | | Persentase lembaga SMP terakreditasi A | 77.08 | | 66.67 | | 100 | | 69 | | 69 | | 69 | | | | |
| | | APS PAUD | 100 | | 86.4 | | 100 | | 100 | | 100 | | 100 | | | | |
| | | Persentase lembaga PAUD yang terakreditasi | 62 | | 57 | | 60 | | 67 | | 111 | | 67 | | | | |
| 1.01.02.01 | Pengelolaan Pendidikan Sekolah Dasar | APK SD | | | 98.55 | 84,390,423,260 | 100 | 95,877,767,246 | 100 | 90,381,856,365 | 100 | 94 | 100 | 174,772,279,625 | | | |
| | | APM SD | | | 95.99 | | 96.20 | | 97 | | 101 | | 97 | | | | |
| | | Angka Melanjutkan SD ke SMP | | | 95.5 | | 97.40 | | 100 | | 103 | | 100 | | | | |
| | | Persentase siswa dengan nilai kompetensi literasi yang memenuhi kompetensi minimum jenjang SD | | | 92.55 | | 42 | | 93 | | 220 | | 93 | | | | |
| | | Persentase siswa dengan nilai kompetensi numerasi yang memenuhi kompetensi minimum jenjang SD | | | 89.12 | | 22 | | 89 | | 405 | | 89 | | | | |
| | | Persentase bangunan SD kondisi baik | | | 86.94 | | 91 | | 91 | | 100 | | 91 | | | | |
| | | Persentase jumlah anak usia 7 (tujuh) sampai dengan 12 (dua belas) tahun yang sudah tamat atau sedang belajar di sekolah dasar | | | 94.66 | | 100 | | 99 | | 99 | | 99 | | | | |
| 1.01.02.01.03 | Pembangunan Ruang Guru/Kepala Sekolah/TU | Jumlah Ruang Guru/Kepala Sekolah/TU yang Dibangun (Ruang) | | | 0 | 0 | 2 | 389,839,150 | 2 | 389,839,150 | 100 | 100 | 2 | 389,839,150 | | | |
| 1.01.02.01.04 | Pembangunan Ruang Unit Kesehatan Sekolah | Jumlah Ruang Unit Kesehatan yang dibangun (Ruang) | | | 11 | 1,103,019,800 | 18 | 1,604,451,600 | 18 | 1,604,451,600 | 100 | 100 | 18 | 2,707,471,400 | | | |
| 1.01.02.01.05 | Pembangunan Perpustakaan Sekolah | Jumlah Perpustakaan Sekolah yang dibangun (Ruang) | | | 21 | 3,907,294,500 | 5 | 949,600,000 | 5 | 949,300,000 | 100 | 100 | 5 | 4,856,594,500 | | | |
| 1.01.02.01.06 | Pembangunan Sarana, Prasarana dan Utilitas Sekolah | Jumlah Pembangunan Sarana, Prasarana dan Utilitas Sekolah yang dibangun (Unit) | | | 32 | 3,262,062,000 | 23 | 4,906,251,061 | 24 | 4,704,251,061 | 104 | 96 | 24 | 7,966,313,061 | | | |
| 1.01.02.01.08 | Rehabilitasi Sedang/Berat Ruang Kelas | Jumlah Ruang Kelas yang direhab (Ruang) | | | 35 | 3,005,028,250 | 28 | 3,468,008,224 | 33 | 3,468,008,224 | 118 | 100 | 33 | 6,473,036,474 | | | |
| 1.01.02.01.09 | Rehabilitasi Sedang/Berat Ruang Guru/Kepala Sekolah/TU | Jumlah ruang guru yang di rehab (Ruang) | | | 0 | 0 | 15 | 485,700,625 | 5 | 485,700,625 | 33 | 100 | 5 | 485,700,625 | | | |
| 1.01.02.01.11 | Rehabilitasi Sedang/Berat Perpustakaan Sekolah | Jumlah Perpustakaan Sekolah yang direhab (Ruang) | | | 0 | 0 | 15 | 627,774,525 | 16 | 627,774,525 | 107 | 100 | 16 | 627,774,525 | | | |
| 1.01.02.01.12 | Rehabilitasi Sedang/Berat Sarana, Prasarana dan Utilitas Sekolah | Jumlah Sarana Prasarana dan Utilitas Sekolah yang di rehab (Ruang) | | | 0 | 0 | 16 | 449,488,000 | 16 | 449,488,000 | 100 | 100 | 16 | 449,488,000 | | | |

| Kode | Urusan / Bidang Urusan Pemerintahan Daerah dan Program / Kegiatan | Indikator Kinerja Program (outcome) / Kegiatan (output) / Sub Kegiatan (output) | Capaian Kinerja P-RPJMD pada Tahun 2023 (Akhir Periode RPJMD) | | Realisasi Capaian Kinerja RKPD s/d Tahun 2021 | | Target Kinerja dan Anggaran RKPD Tahun berjalan yg dievaluasi Tahun 2022 | | Realisasi Capaian Kinerja dan Anggaran RKPD yang Dievaluasi Tahun 2022 | | Tingkat Capaian Kinerja dan Realisasi Anggaran RKPD (%) | | Realisasi Kinerja dan Anggaran RKPD s/d Tahun 2022 | | Tingkat Capaian Kinerja & Realisasi Anggaran RPJMD s/d (%) Tahun 2022 | | Perangkat Daerah Penanggung Jawab | |
|---------------|--|--|---|-----|---|----------------|--|----------------|--|----------------|---|-----|--|----------------|---|-----|-----------------------------------|--|
| | | | K | Rp. | K | Rp. | K | Rp. | K | Rp. | K | Rp. | K | Rp. | K | Rp. | | |
| 1 | 2 | 3 | 4 | | 5 | | 6 | | 7 | | 8=7/6*100% | | 9 = 5 + 7 | | 10= 9/4*100% | | 11 | |
| 1.01.02.01.14 | Pengadaan Mebel Sekolah | <i>jumlah mebel sekolah baru yang tersedia (Paket)</i> <i>Jumlah Mebel Sekolah yang tersedia (Unit)</i> | | | 1,184,391,000 | 53 | 1,760,620,400 | 79 | 1,760,620,400 | 149 | 100 | 79 | 2,945,011,400 | | | | | |
| | Pengadaan Perlengkapan Sekolah | <i>Jumlah Lembaga Sekolah yang mendapatkan bantuan perlengkapan sekolah</i> | | | 995 | | | | | | | | | | | | | |
| 1.01.02.01.17 | Pengadaan Perlengkapan Siswa | <i>jumlah siswa SD yang mendapatkan bantuan perlengkapan siswa (Siswa)</i> | | | 88 | 15,000,000,000 | 0 | 0 | 0 | 0 | 0 | | 15,000,000,000 | | | | | |
| 1.01.02.01.22 | Pengadaan Alat Praktik dan Peraga Siswa | <i>jumlah alat praktik dan peraga siswa baru yang tersedia (set)</i> <i>Jumlah Alat Praktik dan Peraga Siswa yang tersedia (Unit)</i> | | | 0 | 0 | 500 | 127,561,225 | 364 | 126,969,570 | 73 | 100 | 364 | 126,969,570 | | | | |
| 1.01.02.01.22 | Pengadaan Alat Praktik dan Peraga Siswa | <i>jumlah alat praktik dan peraga siswa baru yang tersedia (set)</i> <i>Jumlah Alat Praktik dan Peraga Siswa yang tersedia (Unit)</i> | | | 4,683,595,000 | 150 | 25,062,539,050 | 194 | 22,625,304,700 | 129 | 90 | 194 | 27,308,899,700 | | | | | |
| 1.01.02.01.23 | Penyelenggaraan Proses Belajar dan Ujian bagi Peserta Didik | <i>Angka kelulusan SD (%)</i> | | | 103 | | | | | | | | | | | | | |
| 1.01.02.01.25 | Pembinaan Minat, Bakat dan Kreativitas Siswa | <i>Jumlah Prestasi Peserta didik SD di tingkat Kabupaten, Provinsi, Nasional dan Internasional (Orang)</i> | | | 100 | 63,344,750 | 100 | 439,481,805 | 100 | 412,550,030 | 100 | 94 | 100 | 475,894,780 | | | | |
| 1.01.02.01.25 | Pembinaan Minat, Bakat dan Kreativitas Siswa | <i>Jumlah Prestasi Peserta didik SD di tingkat Kabupaten, Provinsi, Nasional dan Internasional (Orang)</i> | | | 10 | 48,610,000 | 18 | 354,317,977 | 79 | 309,160,550 | 439 | 87 | 79 | 357,770,550 | | | | |
| 1.01.02.01.26 | Penyediaan Pendidik dan Tenaga Kependidikan bagi Satuan Pendidikan Sekolah Dasar | <i>Jumlah PTK jenjang SD (orang)</i> <i>Jumlah Pendidik dan Tenaga Kependidikan Tidak Tetap bagi Satuan Pendidikan Sekolah Dasar yang terdata (Orang)</i> | | | 4,050 | 11,095,402,920 | 4,229 | 10,949,754,778 | 3731 | 10,941,533,704 | 88 | 100 | 3731 | 22,036,936,624 | | | | |
| 1.01.02.01.27 | Pengembangan Karir Pendidik dan Tenaga Kependidikan pada Satuan Pendidikan Sekolah Dasar | <i>Jumlah PTK jenjang SD yang mengikuti PTK SD (Orang)</i> <i>Jumlah PTK jenjang SD yang dikembangkan karirnya (Orang)</i> | | | 1,526 | | | | 1851 | | | | 1851 | | | | | |
| 1.01.02.01.27 | Pengembangan Karir Pendidik dan Tenaga Kependidikan pada Satuan Pendidikan Sekolah Dasar | <i>Jumlah PTK jenjang SD yang mengikuti PTK SD (Orang)</i> <i>Jumlah PTK jenjang SD yang dikembangkan karirnya (Orang)</i> | | | 47,799,600 | 60 | 499,500,000 | 725 | 479,096,150 | 1208 | 96 | 725 | 526,895,750 | | | | | |
| 1.01.02.01.28 | Pembinaan Kelembagaan dan Manajemen Sekolah | <i>Jumlah lembaga sekolah yang dibina (Lembaga)</i> | | | 40 | | | | 725 | | | | 725 | | | | | |
| 1.01.02.01.28 | Pembinaan Kelembagaan dan Manajemen Sekolah | <i>Jumlah lembaga sekolah yang dibina (Lembaga)</i> | | | 5 | 575,000,000 | | 47,265,950 | 406 | 40,237,500 | 0 | 85 | 406 | 615,237,500 | | | | |
| 1.01.02.01.29 | Pengelolaan Dana BOS Sekolah Dasar | <i>Operasional SD yang terpenuhi (Bulan)</i> | | | 12 | 38,481,038,340 | 12 | 43,651,582,876 | 12 | 40,908,594,651 | 1 | 94 | 12 | 79,389,632,991 | | | | |
| 1.01.02.01.30 | Peningkatan Kapasitas Pengelolaan Dana BOS Sekolah Dasar | <i>Jumlah lembaga SD yang ditingkatkan kapasitas pengelolaan danaBOS-nya (Lembaga)</i> | | | 406 | 40,684,400 | 406 | 104,030,000 | 406 | 98,975,925 | 2 | 95 | 406 | 139,660,325 | | | | |
| | Pembangunan Laboratorium Sekolah Dasar | <i>Jumlah Laboratorium SD yang dibangun</i> | | | 10 | 1,893,152,700 | 0 | 0 | 0 | 0 | 0 | | 1,893,152,700 | | | | | |
| 1.01.02.02 | Pengelolaan Pendidikan Sekolah Menengah Pertama | <i>APK SMP/MTs</i> <i>APM SMP/MTs</i> <i>Angka Melanjutkan SMP/MTs ke SMA/SMK/MA</i> <i>Persentase siswa dengan nilai kompetensi literasi yang memenuhi kompetensi minimum jenjang SMP</i> <i>Persentase siswa dengan nilai kompetensi numerasi yang memenuhi kompetensi minimum jenjang SMP</i> <i>Persentase bangunan SMP kondisi baik</i> <i>Persentase jumlah anak usia 13 (tiga belas) sampai dengan 15 (lima belas) tahun yang sudah tamat atau sedang belajar di sekolah menengah pertama</i> | | | 101.33 | 38,868,596,588 | 100 | 45,469,423,186 | 94 | 45,195,727,474 | 94 | 99 | 94 | 84,064,324,062 | | | | |
| | | | | | 88.46 | | | 88.94 | | | 99 | | 88 | | | | | |
| | | | | | 92.77 | | | 96 | | 93 | | | 93 | | | | | |
| | | | | | 93.2 | | | 42 | | 93 | | | 222 | | | | | |
| | | | | | 95.24 | | | 22 | | 95 | | | 433 | | | | | |
| | | | | | 93.9 | | | 89 | | 85 | | | 96 | | | | | |
| | | | | | 97.6 | | | 100 | | 98 | | | 98 | | | | | |
| 1.01.02.02.04 | Pembangunan Ruang Unit Kesehatan Sekolah | <i>Jumlah Ruang Unit Kesehatan Sekolah yang dibangun (Ruang)</i> | | | | | 2 | 115,680,000 | 2 | 115,680,000 | 100 | 100 | 2 | 115,680,000 | | | | |
| 1.01.02.02.06 | Pembangunan Laboratorium | <i>Jumlah Laboratorium SMP yang dibangun (Ruang)</i> | | | | | 1 | 636,240,000 | 1 | 636,240,000 | 100 | 100 | 1 | 636,240,000 | | | | |
| 1.01.02.02.12 | Pembangunan Sarana, Prasarana dan Utilitas Sekolah | <i>Jumlah sarana, prasarana dan utilitas SMP yang dibangun (Ruang)</i> | | | 2 | 420,000,000 | 5 | 954,360,000 | 5 | 954,360,000 | 100 | 100 | 5 | 1,374,360,000 | | | | |

| Kode | Urusan / Bidang Urusan Pemerintahan Daerah dan Program / Kegiatan | Indikator Kinerja Program (outcome) / Kegiatan (output) / Sub Kegiatan (output) | Capaian Kinerja P-RPJMD pada Tahun 2023 (Akhir Periode RPJMD) | | Realisasi Capaian Kinerja RKPD s/d Tahun 2021 | | Target Kinerja dan Anggaran RKPD Tahun berjalan yg dievaluasi Tahun 2022 | | Realisasi Capaian Kinerja dan Anggaran RKPD yang Dievaluasi Tahun 2022 | | Tingkat Capaian Kinerja dan Realisasi Anggaran RKPD (%) | | Realisasi Kinerja dan Anggaran RKPD s/d Tahun 2022 | | Tingkat Capaian Kinerja & Realisasi Anggaran RPJMD s/d (%) Tahun 2022 | | Perangkat Daerah Penanggung Jawab |
|---------------|---|---|---|-----|---|----------------|--|----------------|--|----------------|---|-----|--|----------------|---|-----|-----------------------------------|
| | | | K | Rp. | K | Rp. | K | Rp. | K | Rp. | K | Rp. | K | Rp. | K | Rp. | |
| 1 | 2 | 3 | 4 | | 5 | | 6 | | 7 | | 8=7/6*100% | | 9 = 5 + 7 | | 10= 9/4*100% | | 11 |
| 1.01.02.0214 | Rehabilitasi Sedang/Berat Ruang Kelas Sekolah | Jumlah ruang kelas SMP yang direhab (Ruang) | | | 29 | 5,805,728,143 | 50 | 8,444,705,200 | 50 | 8,331,916,700 | 100 | 99 | 50 | 14,137,644,843 | | | |
| 1.01.02.02.15 | Rehabilitasi Sedang/Berat Ruang Guru Sekolah | Jumlah ruang guru SMP yang direhab (Ruang) | | | 3 | 539,401,968 | 3 | 991,956,000 | 3 | 991,956,000 | 100 | 100 | 3 | 1,531,357,968 | | | |
| 1.01.02.02.16 | Rehabilitasi Sedang/Berat Ruang Unit Kesehatan Sekolah | Jumlah ruang UKS SMP yang direhab (Ruang) | | | 3 | 153,499,520 | 3 | 166,579,200 | 3 | 166,579,200 | 100 | 100 | 3 | 320,078,720 | | | |
| 1.01.02.02.17 | Rehabilitasi Sedang/Berat Perpustakaan Sekolah | Jumlah perpustakaan SMP yang direhab (Ruang) | | | 2 | 561,976,376 | 2 | 1,122,096,000 | 2 | 1,122,096,000 | 100 | 100 | 2 | 1,684,072,376 | | | |
| 1.01.02.02.18 | Rehabilitasi Sedang/Berat Laboratorium | Jumlah laboratorium SMP yang direhab (Ruang) | | | 7 | 4,138,893,219 | 1 | 2,855,850,000 | 1 | 2,855,850,000 | 100 | 100 | 1 | 6,994,743,219 | | | |
| 1.01.02.02.24 | Rehabilitasi Sedang/Berat Sarana, Prasarana dan Utilitas Sekolah | Jumlah Sarana, Prasarana dan Utilitas Sekolah SMP yang direhab (Ruang) | | | 2 | 1,384,391,618 | 9 | 2,374,235,600 | 9 | 2,374,235,600 | 100 | 100 | 9 | 3,758,627,218 | | | |
| 1.01.02.02.25 | Pengadaan Mebel Sekolah | Jumlah mebel SMP baru yang tersedia (Unit) | | | 68 | 1,472,456,070 | 67 | 1,990,000,000 | 67 | 1,990,000,000 | 100 | 100 | 67 | 3,462,456,070 | | | |
| 1.01.02.02.32 | Penyediaan Biaya Personil Peserta Didik Sekolah Menengah Pertama | Jumlah siswa SMP yang mendapatkan bantuan biaya personil (Siswa) | | | | | 100 | 75,000,000 | 100 | 75,000,000 | 100 | 100 | 100 | 75,000,000 | | | |
| 1.01.02.02.35 | Pengadaan Alat Praktikum dan Peraga Siswa | Jumlah Alat Praktikum dan Peraga Siswa baru yang tersedia (Unit) | | | 28 | 1,628,093,000 | 32 | 618,400,000 | 32 | 547,974,485 | 100 | 89 | 32 | 2,176,067,485 | | | |
| 1.01.02.02.36 | Penyelenggaraan Proses Belajar dan Ujian bagi Peserta Didik | Angka kelulusan SMP (%) | | | 100 | 73,413,600 | 100 | 236,800,000 | 100 | 228,665,200 | 100 | 97 | 100 | 302,078,800 | | | |
| 1.01.02.02.38 | Pembinaan Minat, Bakat dan Kreativitas Siswa | Jumlah Prestasi Peserta didik SMP di tingkat Kabupaten, Provinsi, Nasional dan Internasional (Siswa) | | | 73 | 160,000,000 | 81 | 368,707,000 | 22 | 368,260,600 | 27 | 100 | 22 | 528,260,600 | | | |
| 1.01.02.02.39 | Penyediaan Pendidik dan Tenaga Kependidikan bagi Satuan Pendidikan Sekolah Menengah Pertama | Jumlah PTK jenjang SMP (Orang) | | | 1177 | 2,015,701,426 | 1,183 | 2,521,579,186 | 1737 | 2,521,179,186 | 147 | 100 | 1737 | 4,536,880,612 | | | |
| | | Jumlah Pendidik dan Tenaga Kependidikan Tidak Tetap bagi Satuan Pendidikan Sekolah Menengah Pertama yang terdata (Orang) | | | 286 | | 1,183 | | | | | | | | | | |
| 1.01.02.02.40 | Pengembangan Karir Pendidik dan Tenaga Kependidikan pada Satuan Pendidikan Sekolah Menengah Pertama | Jumlah PTK jenjang SMP yang meningkat karirnya (Orang) | | | 41 | 29,083,500 | 40 | 208,315,000 | 38 | 198,695,500 | 95 | 95 | 38 | 227,779,000 | | | |
| 1.01.02.02.41 | Pembinaan Kelembagaan dan Manajemen Sekolah | Jumlah Sekolah Menengah Pertama yang Dilaksanakan Pembinaan (SMP) | | | 48 | | 16 | 25,000,000 | 48 | 24,774,000 | 300 | 99 | 48 | 24,774,000 | | | |
| 1.01.02.02.42 | Pengelolaan Dana BOS Sekolah Menengah Pertama | Operasional SMP yang terpenuhi (Bulan) | | | 12 | 19,954,745,534 | 12 | 21,748,920,000 | 6 | 21,677,794,663 | 50 | 100 | 6 | 41,632,540,197 | | | |
| 1.01.02.02.43 | Peningkatan Kapasitas Pengelolaan Dana BOS Sekolah Menengah Pertama | Jumlah lembaga SMP ditingkatkan kapasitas pengelolaan dana BOS nya (Lembaga) | | | 48 | 10,246,600 | 48 | 15,000,000 | 51 | 14,470,340 | 106 | 96 | 51 | 24,716,940 | | | |
| | Rehabilitasi Sedang/Berat Ruang TU | Jumlah ruang TU SMP yang direhab | | | 4 | 429,109,006 | 0 | 0 | 0 | 0 | 0 | 0 | | 429,109,006 | | | |
| | Rehabilitasi Sedang/Berat Ruang Kepala Sekolah | Jumlah ruang Kepala Sekolah SMP yang direhab | | | 3 | 91,857,008 | 0 | 0 | 0 | 0 | 0 | 0 | | 91,857,008 | | | |
| 1.01.02.03 | Pengelolaan Pendidikan Anak Usia Dini (PAUD) | APK PAUD | | | 77.77 | 20,741,307,454 | 100 | 28,720,983,207 | 100 | 27,659,721,207 | 100 | 96 | 100 | 48,401,028,661 | | | |
| | | Persentase bangunan PAUD kondisi baik | | | 60 | | 55 | | 14.45 | | 26 | | 14.45 | | | | |
| | | Persentase anak usia 5 (lima) sampai dengan 6 (enam) tahun yang sudah tamat atau sedang belajar di satuan pendidikan anak usia dini | | | 100 | | 100 | | 100 | | 100 | | 100 | | | | |
| 1.01.01.03.02 | Pembangunan Sarana, Prasarana dan Utilitas PAUD | Jumlah Sarana Prasarana dan utilitas PAUD yang dibangun (Ruang) | | | 2 | 254,750,000 | 17 | 2,028,324,000 | 17 | 2,028,324,000 | 100 | 100 | 17 | 2,283,074,000 | | | |
| 1.01.01.03.03 | Rehabilitasi Sedang/ Berat Gedung/Ruang Kelas/Ruang Guru PAUD | Jumlah Gedung/Ruang Kelas/Ruang Guru PAUD yang direhab (Ruang) | | | 4 | 416,442,600 | 22 | 2,524,147,500 | 22 | 2,524,106,000 | 100 | 100 | 22 | 2,940,548,600 | | | |
| 1.01.01.03.04 | Rehabilitasi Sedang/Berat Pembangunan Sarana, Prasarana dan Utilitas PAUD | Jumlah Sarana, Prasarana dan Utilitas PAUD yang Telah Direhabilitasi Sedang/Berat (Ruang) | | | 0 | 0 | 7 | 484,768,000 | 7 | 484,471,600 | 100 | 100 | 7 | 484,471,600 | | | |

| Kode | Urusan / Bidang Urusan Pemerintahan Daerah dan Program / Kegiatan | Indikator Kinerja Program (outcome) / Kegiatan (output) / Sub Kegiatan (output) | Capaian Kinerja P-RPJMD pada Tahun 2023 (Akhir Periode RPJMD) | | Realisasi Capaian Kinerja RKPD s/d Tahun 2021 | | Target Kinerja dan Anggaran RKPD Tahun berjalan yg dievaluasi Tahun 2022 | | Realisasi Capaian Kinerja dan Anggaran RKPD yang Dievaluasi Tahun 2022 | | Tingkat Capaian Kinerja dan Realisasi Anggaran RKPD (%) | | Realisasi Kinerja dan Anggaran RKPD s/d Tahun 2022 | | Tingkat Capaian Kinerja & Realisasi Anggaran RPJMD s/d (%) Tahun 2022 | | Perangkat Daerah Penanggung Jawab |
|---------------|---|---|---|-------------|---|----------------|--|----------------|--|----------------|---|-----|--|----------------|---|-----|-----------------------------------|
| | | | K | Rp. | K | Rp. | K | Rp. | K | Rp. | K | Rp. | K | Rp. | K | Rp. | |
| 1 | 2 | 3 | 4 | | 5 | | 6 | | 7 | | 8=7/6*100% | | 9 = 5 + 7 | | 10= 9/4*100% | | 11 |
| 1.01.01.03.07 | Pengadaan Mebel PAUD | Jumlah Mebel PAUD baru yang tersedia (Paket) | | | 0 | 0 | 1 | 177,337,500 | 15 | 177,337,500 | 1500 | 100 | 15 | 177,337,500 | | | |
| 1.01.01.03.10 | Pengadaan Perlengkapan Siswa PAUD | jumlah Siswa PAUD yang mendapatkan bantuan perlengkapan siswa (siswa) | | | 0 | 0 | 500 | 75,000,000 | 0 | 74,000,000 | 0 | 99 | 0 | 74,000,000 | | | |
| 1.01.01.03.12 | Pengadaan Alat Praktik dan Peraga Siswa PAUD | Jumlah alat praktik dan peraga siswa PAUD baru yang tersedia (Unit) | | | 70 | 275,150,000 | 150 | 488,000,000 | 50 | 487,300,000 | 33 | 100 | 50 | 762,450,000 | | | |
| 1.01.01.03.13 | Penyelenggaraan Proses Belajar PAUD | Jumlah peserta didik PAUD (orang) | | | 19,511 | 99,891,220 | 20,100 | 268,000,000 | 19082 | 262,941,500 | 95 | 98 | 19082 | 362,832,720 | | | |
| 1.01.01.03.15 | Penyediaan Pendidik dan Tenaga Kependidikan bagi Satuan PAUD | Jumlah PTK PAUD yang tersedia (Orang) | | | 1221 | 7,430,232,315 | 1,737 | 9,458,419,607 | 1731 | 9,400,519,607 | 100 | 99 | 1731 | 16,830,751,922 | | | |
| | | Jumlah Pendidik dan Tenaga Kependidikan Tidak Tetap bagi Satuan PAUD yang terdata (Orang) | | | 1,786 | | 1,737 | | 1972 | | 114 | | 1972 | | | | |
| 1.01.01.03.16 | Pengembangan Karir Pendidik dan Tenaga Kependidikan pada Satuan Pendidikan PAUD | jumlah PTK PAUD yang meningkat karirnya (Orang) | | | 160 | 399,614,800 | 158 | 203,706,600 | 58 | 201,228,800 | 37 | 99 | 58 | 600,843,600 | | | |
| 1.01.01.03.18 | Pengelolaan Dana BOP PAUD | Operasional PAUD yang terpenuhi (bulan) | | | 12 | 11,865,226,519 | 12 | 12,963,280,000 | 6 | 11,969,516,000 | 50 | 92 | 6 | 23,834,742,519 | | | |
| 1.01.01.03.19 | Peningkatan Kapasitas Pengelolaan Dana BOP PAUD | jumlah lembaga PAUD yang meningkatkan Pengelolaan Dana BOP PAUD nya (Lembaga) | | | 688 | | 688 | 50,000,000 | 688 | 49,976,200 | 100 | 100 | 688 | 49,976,200 | | | |
| 1.01.02.04 | Pengelolaan Pendidikan Nonformal / Kesetaraan | Angka Kelulusan Paket A/B/C | | | 100 | 9,086,327,865 | 100 | 9,531,790,000 | 100 | 9,090,548,200 | 100 | 95 | 100 | 18,176,876,065 | | | |
| | | Persentase Lembaga PKBM yang difasilitasi | | | 100 | | 100 | | 100 | | 100 | | 100 | | | | |
| | | Cakupan layanan pendidikan kesetaraan penduduk usia 19 tahun keatas | | | 18.84 | | 15 | | 8.96 | | 59.73 | | 8.96 | | | | |
| | | Persentase anak usia 7 (tujuh) sampai dengan 18 (delapan belas) tahun yang sudah tamat atau sedang belajar di pendidikan kesetaraan | | | 5.82 | | 4.5 | | 6.43 | | 142.89 | | 6.43 | | | | |
| | Pengadaan Perlengkapan Pendidikan Nonformal/ Kesetaraan | Jumlah perlengkapan PNF baru yang tersedia | | | 15 | 216,780,200 | 0 | 0 | 0 | 0 | 0 | 0 | 216,780,200 | | | | |
| 1.01.02.04.12 | Penyelenggaraan Proses Belajar Nonformal/Kesetaraan | Jumlah peserta didik PNF yang terlayani (orang) | | | 1,489 | 410,002,565 | 1,500 | 320,000,000 | 1829 | 311,905,800 | 122 | 97 | 1829 | 721,908,365 | | | |
| 1.01.02.04.14 | Penyediaan Pendidik dan Tenaga Kependidikan bagi Satuan Pendidikan Nonformal/Kesetaraan | Jumlah PTK PNF yang tersedia (Orang) | | | 68 | 408,900,000 | 1,500 | 410,400,000 | 114 | 410,400,000 | 8 | 100 | 114 | 819,300,000 | | | |
| | | Jumlah PTK PNF yang terdata (Orang) | | | 114 | | 80 | | 80 | | | | 80 | | | | |
| 1.01.02.04.15 | Pengembangan Karir Pendidik dan Tenaga Kependidikan pada Satuan Pendidikan Nonformal/Kesetaraan | Jumlah PTK PNF yang meningkat karirnya (Orang) | | | 20 | 9,953,100 | 20 | 16,300,000 | 49 | 15,797,600 | 245 | 97 | 49 | 25,750,700 | | | |
| 1.01.02.04.16 | Pembinaan Kelembagaan dan Manajemen Sekolah Nonformal/Kesetaraan | Jumlah lembaga PNF yang dibina (Lembaga) | | | 223 | 7,280,292,000 | 223 | 7,609,960,000 | 251 | 7,309,744,800 | 113 | 96 | 251 | 14,590,036,800 | | | |
| 1.01.02.04.17 | Pengelolaan Dana BOP Sekolah Nonformal/Kesetaraan | Operasional BOP Kesetaraan yang terpenuhi (Lembaga) | | | | 760,400,000 | 8 | 1,170,130,000 | 9 | 1,037,700,000 | 113 | 89 | 9 | 1,798,100,000 | | | |
| | | Operasional BOP Kesetaraan yang terpenuhi (bulan) | | | 12 | | | 12 | | | | | 12 | | | | |
| 1.01.02.04.18 | Peningkatan Kapasitas Pengelolaan Dana BOP Sekolah Nonformal/Kesetaraan | jumlah lembaga PNF yang meningkatkan kapasitasnya dalam pengelolaan dan BOP Kesetaraan (Lembaga) | | | | | 8 | 5,000,000 | 9 | 5,000,000 | 113 | 100 | 9 | 5,000,000 | | | |
| 1.01.03 | PROGRAM PENGEMBANGAN KURIKULUM | Persentase dokumen kurikulum SD yang dilaksanakan | 100 | 538,234,375 | 100 | 170,003,100 | 100 | 103,928,510 | 100 | 99,923,200 | 100 | 96 | 100 | 269,926,300 | 100 | 50 | |
| | | Persentase dokumen kurikulum PAUD yang dilaksanakan | 100 | | 100 | | 100 | | 100 | | 100 | | 100 | | 100 | | |
| 1.01.03.01 | Penetapan Kurikulum Muatan Lokal Pendidikan Dasar | Jumlah dokumen kurikulum muatan Lokal SD yang tersusun (dokumen) | | | 1 | 170,003,100 | 1 | 103,928,510 | 1 | 99,923,200 | 100 | 96 | 1 | 269,926,300 | | | |

| Kode | Urusan / Bidang Urusan Pemerintahan Daerah dan Program / Kegiatan | Indikator Kinerja Program (outcome) / Kegiatan (output) / Sub Kegiatan (output) | Capaian Kinerja P-RPJMD pada Tahun 2023 (Akhir Periode RPJMD) | | Realisasi Capaian Kinerja RKPD s/d Tahun 2021 | | Target Kinerja dan Anggaran RKPD Tahun berjalan yg dievaluasi Tahun 2022 | | Realisasi Capaian Kinerja dan Anggaran RKPD yang Dievaluasi Tahun 2022 | | Tingkat Capaian Kinerja dan Realisasi Anggaran RKPD (%) | | Realisasi Kinerja dan Anggaran RKPD s/d Tahun 2022 | | Tingkat Capaian Kinerja & Realisasi Anggaran RPJMD s/d (%) Tahun 2022 | | Perangkat Daerah Penanggung Jawab |
|--|--|---|---|------------------------|---|-----------------------|--|-----------------------|--|-----------------------|---|--------------|--|------------------------|---|---------------|-----------------------------------|
| | | | K | Rp. | K | Rp. | K | Rp. | K | Rp. | K | Rp. | K | Rp. | K | Rp. | |
| 1 | 2 | 3 | 4 | | 5 | | 6 | | 7 | | 8=7/6*100% | | 9 = 5 + 7 | | 10= 9/4*100% | | 11 |
| | Penyusunan Kompetensi Dasar Muatan Lokal Pendidikan DasarDasar | Jumlah Kompetensi Dasar Muatan lokal SD yang tersusunJumlah Buku Teks Pelajaran Muatan Lokal SD yang tersedia (Buku) | | | 1 | 34,358,700 | 0 | 0 | 0 | 0 | 0 | 0 | 0 | 34,358,700 | | | |
| | Penyusunan Silabus Muatan Lokal Pendidikan DasarDasar | Jumlah Silabus Muatan Lokal SD yang tersusun(Orang) | | | 1 | 34,360,200 | 0 | 0 | 0 | 0 | 0 | 0 | 0 | 34,360,200 | | | |
| 1.01.03.01.03 | Penyediaan Buku Teks Pelajaran Muatan Lokal Pendidikan Dasar | Jumlah Buku Teks Pelajaran Muatan Lokal SD yang tersedia (Buku) | | | 2,550 | 77,633,000 | 300 | 76,362,840 | 300 | 76,272,000 | 100 | 100 | 300 | 153,905,000 | | | |
| 1.01.03.01.04 | Pelatihan Penyusunan Kurikulum Muatan Lokal Pendidikan Dasar | Jumlah Peserta Pelatihan Kurikulum Muatan Lokal SD yang tersusun (Orang) | | | 180 | 23,651,200 | 151 | 27,565,670 | 151 | 23,651,200 | 100 | 86 | 151 | 47,302,400 | | | |
| 1.01.04 | PROGRAM PENDIDIK DAN TENAGA KEPENDIDIKAN | <i>Persentase pendidik yang tersertifikasi</i> | 56.18 | | 51.78 | 3,216,911,600 | 55.82 | 26,000,000 | 51.78 | 25,100,500 | 93 | 97 | 51.78 | 3,242,012,100 | 92 | 39 | |
| | | <i>Persentase guru yang memenuhi kualifikasi S1/DIV</i> | 99.32 | 8,267,156,975 | 97.36 | | 98.52 | | 97.36 | | 99 | 97.36 | | | 98 | | |
| 1.01.04.01 | Pemerataan Kuantitas dan Kualitas Pendidik dan Tenaga Kependidikan bagi Satuan Pendidikan Dasar, PAUD, dan Pendidikan Nonformal/ Kesetaraan | <i>Rasio guru murid SD</i> | | | 1:12 | 3,216,911,600 | 1:28 | 26,000,000 | 1:12 | 25,100,500 | 82 | 97 | 1:12 | 3,242,012,100 | | | |
| | | <i>Rasio Guru murid SMP</i> | | | 1:15 | | 1:32 | | 1:15 | | 82 | | 1:15 | | | | |
| | | <i>Rasio Guru murid PAUD</i> | | | 1:15 | | 1:10 | | 1:15 | | 107 | | 1:15 | | | | |
| | | <i>Rasio Tutor PNF dengan Peserta didik PNF/Kesetaraan</i> | | | 1:21 | | 1:20 | | 1:21 | | 101 | | 1:21 | | | | |
| 1.01.04.01.01 | Perhitungan dan Pemetaan Pendidik dan Tenaga Kependidikan Satuan Pendidikan Dasar, PAUD, dan Pendidikan Nonformal/Kesetaraan | Dokumen Pemetaan Kebutuhan Pendidik dan Tenaga Kependidikan (Dokumen) | | | | 8,597,600 | 1 | 9,000,000 | 1 | 8,797,800 | 100 | 98 | 1 | 17,395,400 | | | |
| | | <i>Persentase Satuan Pendidikan yang terpenuhi kebutuhan PTK nya (%)</i> | | | 5.63 | | | | | | | | | | | | |
| 1.01.04.01.02 | Penataan Pendistribusian Pendidik dan Tenaga Kependidikan bagi Satuan Pendidikan Dasar, PAUD, dan Pendidikan Nonformal/ Kesetaraan | Dokumen Penataan dan pendistribusian Pendidik dan Tenaga Kependidikan (Dokumen) | | | | 3,208,314,000 | 1 | 17,000,000 | 1 | 16,302,700 | 100 | 96 | 1 | 3,224,616,700 | | | |
| | | <i>Jumlah penataan pendistribusian PTK (Kali)</i> | | | 2 | | | | | | | | | | | | |
| RATA-RATA CAPAIAN KINERJA URUSAN PEMERINTAH BIDANG PENDIDIKAN (%) | | | | | | | | | | | | | | | 92.51 | 54 | |
| PREDIKAT KINERJA | | | | | | | | | | | | | | | Sangat Tinggi | Rendah | |
| 1.02 | URUSAN PEMERINTAH BIDANG KESEHATAN | | | | | | | | | | | | | | | | Dinas Kesehatan |
| 1.02.01 | PROGRAM PENUNJANG URUSAN PEMERINTAH KABUPATEN / KOTA | <i>Nilai SAKIP Perangkat Daerah</i> | 86 | | 78.41 | 64,711,569,319 | 98 | 57,637,710,821 | 78.41 | 55,088,595,854 | 80 | 96 | 78.41 | 119,800,165,173 | 91.17 | 45 | |
| | | <i>Kepuasan ASN terhadap pelayanan kesekretariatan Perangkat Daerah</i> | 90 | 265,327,744,756 | 79.5 | | 88 | | 80.96 | | 88 | 80.96 | | | 89.96 | | |
| 1.02.01.02 | Administrasi Keuangan Perangkat Daerah | <i>Persentase ketersediaan anggaran gaji dan tunjangan bagi ASN dan Non ASN yang diangkat Pemerintah Kabupaten Madiun di lingkup Dinas Kesehatan dan Puskesmas</i> | | | 100 | 63,515,225,354 | 100 | 55,856,265,602 | 100 | 53,537,354,889 | 100 | 96 | 100 | 117,052,580,243 | | | |
| 1.02.01.02.01 | Penyediaan Gaji dan Tunjangan ASN | Pembayaran Gaji dan Tunjangan ASN di Lingkup Dinas Kesehatan dan Puskesmas(persen) | | | | 63,293,067,314 | 100 | 55,610,515,602 | 100 | 53,316,854,889 | 100 | 96 | 100 | 116,609,922,203 | | | |
| | | <i>Persentase ASN dan Non ASN yang diangkat Pemerintah Kabupaten Madiun yang dibayarkan gaji dan tunjangan nya di lingkup Dinas Kesehatan dan Puskesmas(persen)</i> | | | 100 | | | 0 | | | | | 0 | | | | |
| 1.02.01.02.02 | Penyediaan Administrasi Pelaksanaan Tugas ASN | <i>Persentase pemberian insentif pada dokter WKDS(persen)</i> | | | | 222,158,040 | 100 | 245,750,000 | 100.00 | 96,250,000 | 100 | 39 | 100.00 | 318,408,040 | | | |
| | | <i>Persentase terpenuhinya kebutuhan administrasi pelaksanaan tugas ASN(persen)</i> | | | | | 100 | | | | | | | | | | |
| | | <i>Persentase tenaga kesehatan yang menerima insentif pelayanan covid(persen)</i> | | | 100 | | | | 0 | | | | 0 | | | | |

| Kode | Urusan / Bidang Urusan Pemerintahan Daerah dan Program / Kegiatan | Indikator Kinerja Program (outcome) / Kegiatan (output) / Sub Kegiatan (output) | Capaian Kinerja P-RPJMD pada Tahun 2023 (Akhir Periode RPJMD) | | Realisasi Capaian Kinerja RKPD s/d Tahun 2021 | | Target Kinerja dan Anggaran RKPD Tahun berjalan yg dievaluasi Tahun 2022 | | Realisasi Capaian Kinerja dan Anggaran RKPD yang Dievaluasi Tahun 2022 | | Tingkat Capaian Kinerja dan Realisasi Anggaran RKPD (%) | | Realisasi Kinerja dan Anggaran RKPD s/d Tahun 2022 | | Tingkat Capaian Kinerja & Realisasi Anggaran RPJMD s/d (%) Tahun 2022 | | Perangkat Daerah Penanggung Jawab |
|---------------|---|---|---|-----|---|-------------|--|-------------|--|-------------|---|-----|--|---------------|---|-----|-----------------------------------|
| | | | K | Rp. | K | Rp. | K | Rp. | K | Rp. | K | Rp. | K | Rp. | K | Rp. | |
| 1 | 2 | 3 | 4 | | 5 | | 6 | | 7 | | 8=7/6*100% | | 9 = 5 + 7 | | 10= 9/4*100% | | 11 |
| 1.02.01.06 | Administrasi Umum Perangkat Daerah | Persentase ketersediaan dana untuk kebutuhan komponen instalasi listrik, Peralatan kebutuhan kantor, penyediaan barang cetakan dan penyelenggaraan rapat dan konsultasi SKPD yang terpenuhi | | | 100 | 335,365,800 | 100 | 614,569,097 | | 536,564,683 | 0 | 87 | | 871,930,483 | | | |
| 1.02.01.06.01 | Penyediaan Komponen Instalasi Listrik/Penerangan Bangunan Kantor | Persentase terpenuhinya kebutuhan komponen instalasi listrik dan penerangan bangunan kantor(persen) Jumlah jenis alat listrik yang disediakan dalam pemenuhan kebutuhan kantor(jenis) | | | | 18,881,450 | 100 | 25,387,316 | | 20,127,328 | 0 | 79 | | 39,008,778 | | | |
| 1.02.01.06.02 | Penyediaan Peralatan dan Perlengkapan Kantor | terpenuhinya kebutuhan alat tulis kantor(persen) Jumlah per jenis alat tulis kantor yang disediakan dalam pemenuhan kebutuhan kantor(jenis) | | | | 49,459,850 | 100 | 56,047,748 | | 53,032,470 | | 95 | | 102,492,320 | | | |
| 1.02.01.06.03 | Penyediaan Peralatan Rumah Tangga | Persentase terpenuhinya kebutuhan penyediaan peralatan rumah tangga(persen) Jumlah per jenis alat rumah tangga yang disediakan dalam pemenuhan kebutuhan kantor(jenis) | | | | 86,861,000 | 100 | 182,487,478 | | 176,755,500 | | 97 | | 263,616,500 | | | |
| 1.02.01.06.04 | Penyediaan Barang Cetak dan Penggandaan | Jumlah barang cetakan yang disediakan dan kebutuhan penggandaan yang tercukupi dalam pemenuhan kebutuhan kantor(jenis) | | | 10 | 19,864,500 | 10 | 53,853,800 | 10 | 40,962,300 | 100 | 76 | 10 | 60,826,800 | | | |
| 1.02.01.06.09 | Penyelenggaraan Rapat Koordinasi dan Konsultasi SKPD | Persentase terpenuhinya kebutuhan rapat koordinasi dan konsultasi SKPD(persen) Persentase terpenuhinya makan minum rapat, harian pegawai dan tamu(persen) Jumlah kegiatan rapat koordinasi dan konsultasi SKPD yang diselenggarakan dalam pemenuhan kebutuhan kantor(jenis) | | | | 160,299,000 | 100 | 296,792,755 | 100.00 | 245,687,085 | 100 | 83 | 100.00 | 405,986,085 | | | |
| 1.02.01.08 | Penyediaan Jasa Penunjang Urusan Pemerintahan Daerah | Persentase pemenuhan anggaran untuk jasa penunjang urusan pemerintah daerah | | | 100 | 542,160,865 | 100 | 677,626,122 | 100 | 631,758,032 | 100 | 93 | 100 | 1,173,918,897 | | | |
| 1.02.01.08.01 | Penyediaan Jasa Surat Menyurat | Persentase kebutuhan surat menyurat terpenuhi(persen) Jumlah materai yang disediakan untuk surat menyurat dalam pemenuhan kebutuhan kantor(Buah) | | | | 2,100,000 | 100 | 3,000,000 | 100 | 3,000,000 | 100 | 100 | 100 | 5,100,000 | | | |
| 1.02.01.08.02 | Penyediaan Jasa Komunikasi, Sumber Daya Air dan Listrik | Persentase kebutuhan operasional jasa telepon air listrik dan internet terpenuhi(persen) Jumlah kebutuhan waktu operasional jasa telepon, air, listrik dan internet yang tercukupi dalam pemenuhan kebutuhan kantor(jenis) | | | | 292,587,584 | 100 | 322,011,226 | | 311,330,168 | | 97 | | 603,917,752 | | | |
| 1.02.01.08.04 | Penyediaan Jasa Pelayanan Umum Kantor | Terpenuhinya bahan, jasa keamanan dan Kebersihan(persen) Jumlah per jenis peralatan dan bahan yang disediakan, serta jumlah kebutuhan waktu layanan jasa keamanan yang tercukupi dalam pemenuhan kebutuhan kantor(jenis Alat dan orang) | | | | 247,473,281 | 100 | 352,614,896 | 100.00 | 317,427,864 | 100 | 90 | 100.00 | 564,901,145 | | | |
| | | | | | 7, 68 | | | | | | | | | | | | |

| Kode | Urusan / Bidang Urusan Pemerintahan Daerah dan Program / Kegiatan | Indikator Kinerja Program (outcome) / Kegiatan (output) / Sub Kegiatan (output) | Capaian Kinerja P-RPJMD pada Tahun 2023 (Akhir Periode RPJMD) | | Realisasi Capaian Kinerja RKPD s/d Tahun 2021 | | Target Kinerja dan Anggaran RKPD Tahun berjalan yg dievaluasi Tahun 2022 | | Realisasi Capaian Kinerja dan Anggaran RKPD yang Dievaluasi Tahun 2022 | | Tingkat Capaian Kinerja dan Realisasi Anggaran RKPD (%) | | Realisasi Kinerja dan Anggaran RKPD s/d Tahun 2022 | | Tingkat Capaian Kinerja & Realisasi Anggaran RPJMD s/d (%) Tahun 2022 | | Perangkat Daerah Penanggung Jawab |
|---------------|--|---|---|-----------------|---|----------------|--|----------------|--|----------------|---|-----|--|----------------|---|-----|-----------------------------------|
| | | | K | Rp. | K | Rp. | K | Rp. | K | Rp. | K | Rp. | K | Rp. | K | Rp. | |
| 1 | 2 | 3 | 4 | | 5 | | 6 | | 7 | | 8=7/6*100% | | 9 = 5 + 7 | | 10= 9/4*100% | | 11 |
| 1.02.01.09 | Pemeliharaan Barang Milik Daerah Penunjang Urusan Pemerintahan Daerah | Persentase ketersediaan anggaran Pemeliharaan Barang Milik Daerah Penunjang Urusan Pemerintahan Daerah untuk dinas kesehatan | | | 100 | 318,817,300 | 100 | 489,250,000 | 100 | 382,918,250 | 100 | 78 | 100 | 701,735,550 | | | |
| 1.02.01.09.01 | Penyediaan Jasa Pemeliharaan, Biaya Pemeliharaan dan Pajak Kendaraan Perorangan Dinas atau Kendaraan Dinas Jabatan | Persentase kendaraan dinas yang dilakukan pemeliharaan(persen) | | | | 52,798,800 | 100 | 180,000,000 | 100.00 | 80,190,250 | 100 | 45 | 100.00 | 132,989,050 | | | |
| | | Persentase kendaraan dinas yang terbayar pajaknya(persen) | | | | | | | | | | | | | | | |
| | | Terpenuhinya kebutuhan bahan bakar minyak kendaraan dinas(persen) | | | | | | | | | | | | | | | |
| | | Jumlah paket pemeliharaan kendaraan dinas untuk kebutuhan dinas kesehatan(Paket) | | | 37 | | | | | | | | | | | | |
| 1.02.01.09.09 | Pemeliharaan/ Rehabilitasi Gedung Kantor dan Bangunan Lainnya | Jumlah paket pemeliharaan gedung kantor Dinkes dan IFK yang dilakukan dalam pemenuhan kebutuhan kantor | | | 5 | 91,655,000 | 5 | 111,750,000 | 5 | 110,400,000 | 100 | 99 | 5 | 202,055,000 | | | |
| 1.02.01.09.11 | Pemeliharaan/ Rehabilitasi Sarana dan Prasarana Pendukung Gedung Kantor atau Bangunan Lainnya | Persentase terpenuhinya pemeliharaan alat rumah tangga(persen) | | | | 174,363,500 | 100 | 197,500,000 | 100.00 | 192,328,000 | 100 | 97 | 100.00 | 366,691,500 | | | |
| | | Persentase terpenuhinya pemeliharaan peralatan komputer, AC dan sarana prasarana lainnya(persen) | | | | | 100 | | | | | | | | | | |
| | | Persentase terpenuhinya pemeliharaan tower(persen) | | | | | 100 | | | | | | | | | | |
| | | Jumlah paket pemeliharaan sarana dan prasarana pendukung gedung kantor (komputer, printer, AC split, mesin ketik, CCTV dan WIFI LAN)(Paket) | | | 1 | | 1 | | 1 | | | | 1 | | | | |
| 1.02.01.10 | Peningkatan Pelayanan BLUD | | | | | | 0 | | | | | | | | | | |
| 1.02.01.10.01 | Pelayanan dan Penunjang Pelayanan BLUD | Jumlah BLUD yang Menyediakan Pelayanan dan Penunjang Pelayanan | | | | | | | | | | | | | | | |
| 1.02.02 | PROGRAM PEMENUHAN UPAYA KESEHATAN PERORANGAN DAN UPAYA KESEHATAN MASYARAKAT | Angka Kematian Ibu | 0 | 218,373,837,637 | 437.45 | 47,753,429,254 | 0 | 49,676,800,430 | 6 | 39,811,139,630 | 0 | 80 | 6 | 87,564,568,884 | 0 | 40 | |
| | | Angka Kematian Bayi | 0 | | 8.25 | | 0 | | 48 | | 0 | | 48 | | 0 | | |
| | | Prevalensi Balita Stunting | 14.75 | | 14.9 | | 14.0 | | 14 | | 99 | | 14 | | 94 | | |
| | | Persentase pemenuhan sarana, prasarana, dan peralatan puskesmas | 79 | | 73 | | 73 | | 74.88 | | 103 | | 74.88 | | 95 | | |
| | | Persentase pemenuhan sarana, prasarana, dan peralatan rumah sakit | 63 | | 61 | | 62 | | 61.00 | | 98 | | 61.00 | | 97 | | |
| | | Persentase masyarakat yang mendapat pelayanan kesehatan | 81 | | 77 | | 61 | | 77.00 | | 126 | | 77.00 | | 95 | | |
| 1.02.02.01 | Penyediaan Fasilitas Pelayanan Kesehatan untuk UKM dan UKP Kewenangan Daerah Kabupaten/Kota | Persentase ketersediaan fasilitas pelayanan kesehatan untuk UKM dan UKP Kewenangan Daerah | | | 100 | 13,464,161,423 | 100 | 13,924,870,815 | 100.00 | 12,629,799,356 | 100 | 91 | 100.00 | 26,093,960,779 | | | |
| 1.02.02.01.02 | Pembangunan Puskesmas | Jumlah puskesmas yang dibangun sesuai dengan prototype | | | 1 | 5,309,128,229 | 1 | 177,175,000 | 1 | 177,051,900 | 100 | 100 | 1 | 5,486,180,129 | | | |
| 1.02.02.01.03 | Pembangunan Fasilitas Kesehatan Lainnya | Jumlah Fasilitas Kesehatan Lainnya yang Ditingkatkan Sarana, Prasarana, Alat Kesehatan dan SDM agar Sesuai Standar | | | 100 | 750,000,000 | 100 | 1,518,775,000 | 100 | 1,376,266,450 | 100 | 91 | 100 | 2,126,266,450 | | | |
| 1.02.02.01.06 | Pengembangan Puskesmas | Jumlah Puskesmas yang Ditingkatkan Sarana, Prasarana, Alat Kesehatan dan SDM agar Sesuai Standar | | | | | 1 | 3,095,500,000 | 1 | 2,563,041,395 | | | 1 | 2,563,041,395 | | | |

| Kode | Urusan / Bidang Urusan Pemerintahan Daerah dan Program / Kegiatan | Indikator Kinerja Program (outcome) / Kegiatan (output) / Sub Kegiatan (output) | Capaian Kinerja P-RPJMD pada Tahun 2023 (Akhir Periode RPJMD) | | Realisasi Capaian Kinerja RKPD s/d Tahun 2021 | | Target Kinerja dan Anggaran RKPD Tahun berjalan yg dievaluasi Tahun 2022 | | Realisasi Capaian Kinerja dan Anggaran RKPD yang Dievaluasi Tahun 2022 | | Tingkat Capaian Kinerja dan Realisasi Anggaran RKPD (%) | | Realisasi Kinerja dan Anggaran RKPD s/d Tahun 2022 | | Tingkat Capaian Kinerja & Realisasi Anggaran RPJMD s/d (%) Tahun 2022 | | Perangkat Daerah Penanggung Jawab | |
|---------------|--|---|---|-----|---|-----|--|---------------|--|---------------|---|-----|--|----------------|---|-----|-----------------------------------|--|
| | | | K | Rp. | K | Rp. | K | Rp. | K | Rp. | K | Rp. | K | Rp. | K | Rp. | | |
| 1 | 2 | 3 | 4 | | 5 | | 6 | | 7 | | 8=7/6*100% | | 9 = 5 + 7 | | 10= 9/4*100% | | 11 | |
| 1.02.02.01.07 | Pengembangan Fasilitas Kesehatan Lainnya | <i>Kebutuhan operasional pelayanan Palang Merah Indonesia berjalan lancar(persen)</i> <i>Persentase kebutuhan anggaran operasional untuk PMI yang terpenuhi(persen)</i> | | | 100 | | 100 | 750,000,000 | 100 | 750,000,000 | 100 | 100 | 100 | 750,000,000 | | | | |
| 1.02.02.01.09 | Rehabilitasi dan Pemeliharaan Puskesmas | <i>Jumlah Sarana, Prasarana dan Alat Kesehatan yang Telah Dilakukan Rehabilitasi dan Pemeliharaan Oleh Puskesmas</i> | | | | | 1 | 725,586,100 | 1 | 644,479,157 | | | 1 | 644,479,157 | | | | |
| 1.02.02.01.13 | Pengadaan Prasarana dan Pendukung Fasilitas Pelayanan Kesehatan | <i>Jumlah Prasarana Fasilitas Pelayanan Kesehatan yang Disediakan</i> | | | | | 1 | 1,905,956,915 | 1.00 | 1,851,317,125 | 100 | 97 | 1.00 | 1,851,317,125 | | | | |
| 1.02.02.01.14 | Pengadaan Alat Kesehatan/Alat Penunjang Medik Fasilitas Pelayanan Kesehatan | <i>Pengadaan Alat kesehatan Puskesmas terpenuhi (persen)</i> <i>Jumlah jenis alat kesehatan yang diadakan(jenis)</i> | | | | | 2,887,146,620 | 80 | 746,011,982 | | 583,996,810 | 0 | 78 | 3,471,143,430 | | | | |
| | Pengadaan dan Pemeliharaan Alat Kalibrasi | <i>Jumlah Jenis Peralatan Kesehatan Kedokteran Terkalibrasi pada Pemeliharaan Prasarana dan Pendukung Fasilitas Pelayanan Kesehatan</i> | | | 8 | | 9 | 91,957,000 | 0 | 0 | 0.00 | 0 | 0.00 | 91,957,000 | | | | |
| 1.02.02.01.16 | Pengadaan Obat, Vaksin | <i>Cakupan penggunaan Aplikasi E-Logistik obat di GFK sesuai ketentuan(persen)</i> <i>Jumlah pelaksanaan Distribusi Obat pada puskesmas Berjalan Lancar(puskesmas)</i> <i>Persentase pemenuhan bahan habis pakai dalam rangka pemeriksaan HIV(persen)</i> <i>Persentase Penunjang Pengadaan obat dan vaksin tercukupi(persen)</i> <i>Persentase puskesmas dengan ketersediaan Obat dan dan Vaksin(persen)</i> <i>Jumlah jenis obat yang diadakan(jenis)</i> <i>Jumlah jenis bahan habis medis pakai yang diadakan(jenis)</i> <i>jumlah puskesmas yang mendapatkan distribusi obat dan perbekalan kesehatan sesuai standar(puskesmas)</i> | | | | | 4,320,201,574 | 100 | 2,640,872,292 | | 2,576,310,239 | 0 | 98 | 6,896,511,813 | | | | |
| | | | | | | | | 26 | | | | | | | | | | |
| | | | | | | | | 100 | | | | | | | | | | |
| | | | | | | | | 100 | | | | | | | | | | |
| | | | | | | | | 100 | | | | | | | | | | |
| | | | | | 102 | | | | | 0 | | | 0 | | | | | |
| | | | | | 27 | | | | | 0 | | | 0 | | | | | |
| | | | | | 26 | | | | | 0 | | | 0 | | | | | |
| 1.02.02.01.17 | Pengadaan Bahan Habis Pakai | <i>Jumlah Bahan Habis Pakai yang Disediakan</i> | | | | | 30 | 2,201,978,482 | 36.00 | 1,944,333,380 | 120 | 88 | 36.00 | 1,944,333,380 | | | | |
| 1.02.02.01.20 | Pemeliharaan Rutin dan Berkala Alat Kesehatan/Alat Penunjang Medik Fasilitas Pelayanan Kesehatan | <i>Pemeliharaan alat kesehatan tercapai(puskesmas)</i> <i>Jumlah Jenis Peralatan Kesehatan Kedokteran Terpelihara pada Pemeliharaan Prasarana dan Pendukung Fasilitas Pelayanan Kesehatan(jenis)</i> | | | | | 105,728,000 | 26 | 163,015,044 | 26.00 | 163,002,900 | 100 | 100 | 26.00 | 268,730,900 | | | |
| | | | | | 24 | | | 24 | | 24 | | | 24 | | | | | |
| 1.02.02.02 | Penyediaan Layanan Kesehatan untuk UKM dan UKP Rujukan Tingkat Daerah Kabupaten/Kota | <i>Cakupan pelaksanaan pelayanan SPM Bidang Kesehatan</i> | | | 61.25 | | 33,945,369,256 | 100 | 35,375,263,625 | | 26,895,446,324 | 0 | 76 | 60,840,815,580 | | | | |
| 1.02.02.02.01 | Pengelolaan Pelayanan Kesehatan Ibu Hamil | <i>Presentase Bayi baru lahir mendapat pelayanan Bayi baru lahir(persen)</i> <i>Presentase bumil mendapat pelayanan antenatal sesuai standart(persen)</i> <i>Persentase ibu hamil mendapatkan pelayanan kesehatan ibu hamil(persen)</i> | | | | | 85,226,240 | 100 | 55,862,568 | 94.83 | 53,144,550 | 95 | 95 | 94.83 | 138,370,790 | | | |
| | | | | | | | | 93 | | | | | | | | | | |
| | | | | | 94.83 | | | | | 21.79 | | | 21.79 | | | | | |

| Kode | Urusan / Bidang Urusan Pemerintahan Daerah dan Program / Kegiatan | Indikator Kinerja Program (outcome) / Kegiatan (output) / Sub Kegiatan (output) | Capaian Kinerja P-RPJMD pada Tahun 2023 (Akhir Periode RPJMD) | | Realisasi Capaian Kinerja RKPD s/d Tahun 2021 | | Target Kinerja dan Anggaran RKPD Tahun berjalan yg dievaluasi Tahun 2022 | | Realisasi Capaian Kinerja dan Anggaran RKPD yang Dievaluasi Tahun 2022 | | Tingkat Capaian Kinerja dan Realisasi Anggaran RKPD (%) | | Realisasi Kinerja dan Anggaran RKPD s/d Tahun 2022 | | Tingkat Capaian Kinerja & Realisasi Anggaran RPJMD s/d (%) Tahun 2022 | | Perangkat Daerah Penanggung Jawab |
|---------------|---|---|---|-----|---|-------------|--|-------------|--|------------|---|-----|--|-------------|---|-----|-----------------------------------|
| | | | K | Rp. | K | Rp. | K | Rp. | K | Rp. | K | Rp. | K | Rp. | K | Rp. | |
| 1 | 2 | 3 | 4 | | 5 | | 6 | | 7 | | 8=7/6*100% | | 9 = 5 + 7 | | 10= 9/4*100% | | 11 |
| 1.02.02.02.02 | Pengelolaan Pelayanan Kesehatan Ibu Bersalin | presentase bayi baru lahir mendapat pelayanan bayi baru lahir(persen) | | | | 764,648,240 | 100 | 422,227,390 | 90.32 | 20,629,200 | 90 | 5 | 90.32 | 785,277,440 | | | |
| | | Presentase ibu bersalin mendapat pelayanan persalinan sesuai standart(persen) | | | | | 100 | | | | | | | | | | |
| | | Presentase persalinan bagi masyarakat tidak mampu(persen) | | | | | | 100 | | | | | | | | | |
| | | Persentase ibu bersalin mendapatkan pelayanan persalinan(persen) | | | 90.32 | | | | | | | | | | | | |
| 1.02.02.02.03 | Pengelolaan Pelayanan Kesehatan Bayi Baru Lahir | Jumlah Bayi Baru Lahir yang Mendapatkan Pelayanan Kesehatan Sesuai Standar | | | | | 100 | 10,872,710 | 93 | 1,571,000 | 93 | 14 | 93 | 1,571,000 | | | |
| | | Jumlah Bayi Baru Lahir yang Mendapatkan Pelayanan Kesehatan Sesuai Standar | | | | | | | | | | | | | | | |
| | | presentase bayi baru lahir yangmendapat pelayanan kesehatan sesuai stadart | | | | | | | 23,34 | | | | | 23,34 | | | |
| 1.02.02.02.04 | Pengelolaan Pelayanan Kesehatan Balita | Cakupan Posyandu Purnama Mandiri(persen) | | | | | 81.06 | 50,491,080 | 83 | 47,931,800 | 102 | 95 | 83 | 51,073,500 | | | |
| | | Presentase anak usia 0-59 bulan yang mendapatkan pelayanan kesehatan sesuai standart(persen) | | | | 3,141,700 | 100 | | | | | | | | | | |
| | | Cakupan posyandu purnama mandiri(persen) | | | 82.69 | | | | 82.69 | | | | | 82.69 | | | |
| | | Persentase Pelayanan Kesehatan Balita sesuai Standar(persen) | | | 79.5 | | | | 21,55 | | | | | 21,55 | | | |
| 1.02.02.02.05 | Pengelolaan Pelayanan Kesehatan pada Usia Pendidikan Dasar | Presentase Anak usia lanjut pendidikan pertama (kelas 7) yang mendapatkan skrining sesuai standart(persen) | | | | 64,321,060 | 100 | 86,726,916 | 50.59 | 79,695,700 | 51 | 92 | 50.59 | 144,016,760 | | | |
| | | Presentase anak usia pendidikan dasar (kelas 1-9) yang mendapatkan skrining kesehatan sesuai standart(persen) | | | | | 91 | | | | | | | | | | |
| | | Presentase anak usia pendidikan lanjut tingkat atas (kelas 9) yang mendapat skrining kesehatan sesuai standart (persen) | | | | | | 100 | | | | | | | | | |
| | | Presentase pelayanan kesehatan remaja sesuai standart(persen) | | | | | | 66 | | | | | | | | | |
| | | Persentase anak usia pendidikan dasar yang mendapatkan pelayanan kesehatan sesuai standar(persen) | | | 50.59 | | | | 55,50 | | | | | 55,50 | | | |
| 1.02.02.02.06 | Pengelolaan Pelayanan Kesehatan pada Usia Produktif | presentase usia 14 - 59 tahun yang mendapat pelayanan kesehatan sesuai standart(persen) | | | | | 100 | 47,290,807 | 86.89 | 42,567,350 | 87 | 90 | 86.89 | 139,239,100 | | | |
| | | Persentase orang usia 15-59 tahun mendapatkan skrining kesehatan sesuai standart(persen) | | | 28.07 | 96,671,750 | | | 39,44 | | | | | 39,44 | | | |
| | | Jumlah perempuan umur 30-50 tahun yang dideteksi dini kanker serviks dan payudara(orang) | | | 1,427 | | | | 398 | | | | | 398 | | | |
| 1.02.02.02.07 | Pengelolaan Pelayanan Kesehatan pada Usia Lanjut | Persentase warga negara usia 60 tahun ke atas mendapatkan skrining kesehatan sesuai standart(persen) | | | 57.42 | 17,732,500 | 20 | 38,420,179 | 48 | 30,369,000 | 241 | 79 | 48 | 48,101,500 | | | |
| 1.02.02.02.08 | Pengelolaan Pelayanan Kesehatan Penderita Hipertensi | Cakupan penderita hipertensi yang mendapatkan pelayanan kesehatan(persen) | | | 18,697 | 2,800,000 | 30 | 55,000,000 | 24.27 | 53,983,450 | 81 | 98 | 24.27 | 56,783,450 | | | |
| 1.02.02.02.09 | Pengelolaan Pelayanan Kesehatan Penderita Diabetes Melitus | Persentase penyandang DM yang mendapatkan pelayanan kesehatan sesuai standart(persen) | | | 12,271 | 2,600,000 | 100 | 30,000,000 | 99.52 | 29,510,000 | 100 | 98 | 99.52 | 32,110,000 | | | |
| 1.02.02.02.11 | Pengelolaan Pelayanan Kesehatan Orang Terduga Tuberkulosis | Angka Keberhasilan pengobatan TBC succes Rate(persen) | | | | 759,700,000 | 100 | 50,000,000 | 77.61 | 47,088,000 | 78 | 94 | 77.61 | 806,788,000 | | | |

| Kode | Urusan / Bidang Urusan Pemerintahan Daerah dan Program / Kegiatan | Indikator Kinerja Program (outcome) / Kegiatan (output) / Sub Kegiatan (output) | Capaian Kinerja P-RPJMD pada Tahun 2023 (Akhir Periode RPJMD) | | Realisasi Capaian Kinerja RKPD s/d Tahun 2021 | | Target Kinerja dan Anggaran RKPD Tahun berjalan yg dievaluasi Tahun 2022 | | Realisasi Capaian Kinerja dan Anggaran RKPD yang Dievaluasi Tahun 2022 | | Tingkat Capaian Kinerja dan Realisasi Anggaran RKPD (%) | | Realisasi Kinerja dan Anggaran RKPD s/d Tahun 2022 | | Tingkat Capaian Kinerja & Realisasi Anggaran RPJMD s/d (%) Tahun 2022 | | Perangkat Daerah Penanggung Jawab |
|---------------|--|--|---|-----|---|---------------|--|--------|--|-----|---|-------|--|-----|---|-----|-----------------------------------|
| | | | K | Rp. | K | Rp. | K | Rp. | K | Rp. | K | Rp. | K | Rp. | K | Rp. | |
| 1 | 2 | 3 | 4 | | 5 | | 6 | | 7 | | 8=7/6*100% | | 9 = 5 + 7 | | 10= 9/4*100% | | 11 |
| | | Presentase penderita TBC mendapatkan pelayanan sesuai standar(persen) | | | | | 100 | | | | | | | | | | |
| | | Presentase Orang terduga TBC mendapatkan pelayanan TBC sesuai standar | | | 37.8 | | | 16,54 | | | | | 16,54 | | | | |
| 1.02.02.02.12 | Pengelolaan Pelayanan Kesehatan Orang dengan Risiko Terinfeksi HIV | Persentase orang berisiko terinfeksi HIV mendapatkan pemeriksaan sesuai standart(persen) | | | 677,036,886 | 100 | 350,000,000 | 86.54 | 341,790,000 | 87 | 98 | 86.54 | 1,018,826,886 | | | | |
| | | Persentase penderita HIV mendapatkan pengobatan sesuai standart(persen) | | | | 100 | | | | | | | | | | | |
| | | Persentase orang berisiko terinfeksi HIV mendapatkan informasi/ edukasi tentang HIV ADIS dan layanan kesehatan sesuai standart(persen) | | | | 100 | | | | | | | | | | | |
| | | Persentase orang dengan risiko terinfeksi HIV mendapatkan pelayanan deteksi dini HIV sesuai standart(persen) | | | 66.74 | | | 20,18 | | | | | 20,18 | | | | |
| 1.02.02.02.13 | Pengelolaan Pelayanan Kesehatan bagi Penduduk pada Kondisi Kejadian Luar Biasa (KLB) | Persentase Dukungan Operasional Pelaksanaan Vaksinasi Covid-19 di Daerah(persen) | | | | 100 | 573,136,863 | | 531,529,275 | 0 | 93 | | 8,049,082,716 | | | | |
| | | Persentase Pemenuhan Kebutuhan Rujukan dan Penjemputan Pasien Covid-19 dari Puskesmas ke RS atau sebaliknya oleh Petugas Puskesmas(persen) | | | | 100 | | | | | | | | | | | |
| | | Persentase Pemenuhan Pembayaranan Klaim Rumah Sakit dalam Penanganan dan Penanggulangan Dampak Kesehatan Ikutan Pasca Vaksinasi Covid-19(persen) | | | 7,517,553,441 | 100 | | | | | | | | | | | |
| | | Persentase Pemenuhan Pembayaranan Klaim Rumah Sakit dalam Penatalaksanaan Pemulasaran Jenazah Penderita Covid-19 yang Meninggal di Rumah(persen) | | | | 100 | | | | | | | | | | | |
| | | Persentase pemberiann insentif bagi tenaga kesehatan dalam penanganan covid-19(persen) | | | 100 | | | | | | | | | | | | |
| | | Persentase Penanganan Covid-19 yang bisa tertangani(persen) | | | 100 | | | 100 | | | | | 100 | | | | |
| | | cakupan Pemulasaraan Jenazah Covid-19 yang ditangani(persen) | | | 100 | | | | | | | | | | | | |
| 1.02.02.02.15 | Pengelolaan Pelayanan Kesehatan Gizi Masyarakat | Cakupan bayi usia 0-6 bulan mendapat ASI Eksklusif(persen) | | | 73.73 | 69 | 2,614,288,107 | 58.24 | 1,979,142,470 | 84 | 76 | 58.24 | 3,291,080,270 | | | | |
| | | Cakupan Balita Gizi Buruk mendapat perawatan(persen) | | | 100 | 100 | | 99.42 | | | | | 99.42 | | | | |
| | | Cakupan Balita ditimbang di Posyandu (D/S) (persen) | | | 53.6 | 80.20 | | 69.50 | | | | | 69.50 | | | | |
| | | Cakupan Balita Nak berat badan di Posyandu (N/D)(persen) | | | 57.96 | 75.50 | | 47.82 | | | | | 47.82 | | | | |
| | | Cakupan Ibu nifas mendapat Vitamin A(persen) | | | 88.07 | 90.10 | | 99.92 | | | | | 99.92 | | | | |
| | | Cakupan ibu hamil mendapat Fe 3(persen) | | | 86.23 | 90.10 | | 93.59 | | | | | 93.59 | | | | |
| | | Cakupan Balita 6-59 bulan mendapat kapsul vitamin A(persen) | | | 87.87 | 90.10 | | 93.79 | | | | | 93.79 | | | | |
| | | Cakupan remaja putri mendapat TTD(persen) | | | 63.04 | 1,311,937,800 | 26 | 57.94 | | | | | 57.94 | | | | |
| | | Cakupan Kecamatan bebas rawan Gizi(persen) | | | 100 | | | 100.00 | | | | | 100.00 | | | | |

| Kode | Urusan / Bidang Urusan Pemerintahan Daerah dan Program / Kegiatan | Indikator Kinerja Program (outcome) / Kegiatan (output) / Sub Kegiatan (output) | Capaian Kinerja P-RPJMD pada Tahun 2023 (Akhir Periode RPJMD) | | Realisasi Capaian Kinerja RKPD s/d Tahun 2021 | | Target Kinerja dan Anggaran RKPD Tahun berjalan yg dievaluasi Tahun 2022 | | Realisasi Capaian Kinerja dan Anggaran RKPD yang Dievaluasi Tahun 2022 | | Tingkat Capaian Kinerja dan Realisasi Anggaran RKPD (%) | | Realisasi Kinerja dan Anggaran RKPD s/d Tahun 2022 | | Tingkat Capaian Kinerja & Realisasi Anggaran RPJMD s/d (%) Tahun 2022 | | Perangkat Daerah Penanggung Jawab | |
|---------------|---|---|---|-----|---|------------|--|-------------|--|-------------|---|-----|--|-------------|---|-----|-----------------------------------|--|
| | | | K | Rp. | K | Rp. | K | Rp. | K | Rp. | K | Rp. | K | Rp. | K | Rp. | | |
| 1 | 2 | 3 | 4 | | 5 | | 6 | | 7 | | 8=7/6*100% | | 9 = 5 + 7 | | 10= 9/4*100% | | 11 | |
| | | Cakupan Keluarga berperilaku Sadar Gizi (kadarzi)(persen) | | | 94.76 | | 90.30 | | 97.46 | | | | 97.46 | | | | | |
| | | Capaian Rumah Tangga berPHBS(persen) | | | | | 61 | | | | | | | | | | | |
| | | Prevalensi balita stunting (TB/U)(persen) | | | | | 20.20 | | | | | | | | | | | |
| | | Persentase Rumah Tangga Sehat (10 Indikator)(persen) | | | 55.8 | | 56 | | 55.82 | | | | 55.82 | | | | | |
| | | Jumlah Desa yang melaksanakan Program STBM(desas) | | | 2 | | 206 | | 206.00 | | | | 206.00 | | | | | |
| | | Persentase Sarana Air Minum yang dilakukan Pengawasan(persen) | | | 95 | | 50 | | 52.50 | | | | 52.50 | | | | | |
| 1.02.02.02.16 | Pengelolaan Pelayanan Kesehatan Kerja dan Olahraga | Persentase Anak Sekolah (SD Kelas 4-6 yang berusia 10-12 Tahun) yang dilakukan Pengukuran Kebugaran Jasmani(persen) | | | 0 | | 30 | 50,000,000 | 65 | 49,104,000 | 217 | 98 | 65 | 99,815,400 | | | | |
| | | Persentase Calon Jemaah Haji yang Diperiksa Kebugarannya(persen) | | | 0 | 50,711,400 | 100 | | 100 | | | | 100 | | | | | |
| | | Cakupan Puskesmas yang Terbentuk Pos UK(persen) | | | | | 100 | | | | | | | | | | | |
| | | Jumlah Puskesmas yang Terbentuk Pos UKK(puskesmas) | | | 29 | | | | | | | | | | | | | |
| 1.02.02.02.17 | Pengelolaan Pelayanan Kesehatan Lingkungan | Persentase Fasyankes yang Melaksanakan Pengelolaan Limbah Sesuai Peraturan(persen) | | | 100 | | 80 | 213,113,065 | | 113,179,305 | 0 | 53 | | 515,753,220 | | | | |
| | | cakupan desa STBM(persen) | | | | | 0.5 | | | | | | | | | | | |
| | | Cakupan Desa yang melaksanakan Program kabupaten Sehat(persen) | | | | | 60 | | | | | | | | | | | |
| | | Cakupan Kecamatan yang melaksanakan Program kabupaten Sehat(persen) | | | | | 100 | | | | | | | | | | | |
| | | Cakupan keluarga dengan akses sanitasi aman(persen) | | | | | 10 | | | | | | | | | | | |
| | | Cakupan keluarga dengan akses sanitasi layak (persen) | | | | | 100 | | | | | | | | | | | |
| | | Cakupan keluarga yang memiliki akses air minum berkualitas (persen) | | | | | 94 | 402,573,915 | | | | | | | | | | |
| | | Cakupan TTU yang memenuhi syarat (persen) | | | | | 83 | | | | | | | | | | | |
| | | Jumlah desa yang melaksanakan program kab/kota sehat(desas) | | | 155 | | | | | | | | | | | | | |
| | | Jumlah Desa yang melaksanakan Program STBMdesas) | | | 2 | | | | 155 | | | | 155 | | | | | |
| | | Persentase Keluarga yang menggunakan Jamba Sehat (persen) | | | 100 | | | | 0 | | | | 0 | | | | | |
| | | Persentase Sarana Air Minum yang dilakukan Pengawasan(persen) | | | 95 | | | | 0 | | | | 0 | | | | | |
| | | Persentase TPM yang Memenuhi Syarat(persen) | | | 30 | | | | 0 | | | | 0 | | | | | |
| 1.02.02.02.18 | Pengelolaan Pelayanan Promosi Kesehatan | Cakupan kelurahan / desa siaga aktif(persen) | | | 100 | | 100 | 316,346,547 | 100.00 | 294,658,034 | 100 | 93 | 100.00 | 619,379,379 | | | | |
| | | cakupan posyandu purnama dan mandiri (persen) | | | 82.69 | | 75.14 | | 0 | | | | 75 | | | | | |
| | | Persentase TPM yang Memenuhi Syarat(persen) | | | 55.8 | | 37 | | 0 | | | | 37 | | | | | |
| | | Cakupan Desa STBM(persen) | | | | | 0.5 | | | | | | | | | | | |
| | | Cakupan desa yang melaksanakan program kabupaten sehat(persen) | | | | | 60 | | | | | | | | | | | |
| | | Cakupan kecamatan yang melaksanakan program kabupaten sehat(persen) | | | | | 100 | | | | | | | | | | | |

| Kode | Urusan / Bidang Urusan Pemerintahan Daerah dan Program / Kegiatan | Indikator Kinerja Program (outcome) / Kegiatan (output) / Sub Kegiatan (output) | Capaian Kinerja P-RPJMD pada Tahun 2023 (Akhir Periode RPJMD) | | Realisasi Capaian Kinerja RKPD s/d Tahun 2021 | | Target Kinerja dan Anggaran RKPD Tahun berjalan yg dievaluasi Tahun 2022 | | Realisasi Capaian Kinerja dan Anggaran RKPD yang Dievaluasi Tahun 2022 | | Tingkat Capaian Kinerja dan Realisasi Anggaran RKPD (%) | | Realisasi Kinerja dan Anggaran RKPD s/d Tahun 2022 | | Tingkat Capaian Kinerja & Realisasi Anggaran RPJMD s/d (%) Tahun 2022 | | Perangkat Daerah Penanggung Jawab | |
|---------------|---|---|---|-----|---|-------------|--|-------------|--|-------------|---|-----|--|-------------|---|-----|-----------------------------------|--|
| | | | K | Rp. | K | Rp. | K | Rp. | K | Rp. | K | Rp. | K | Rp. | K | Rp. | | |
| 1 | 2 | 3 | 4 | | 5 | | 6 | | 7 | | 8=7/6*100% | | 9 = 5 + 7 | | 10= 9/4*100% | | 11 | |
| | | Cakupan Keluarga dengan Akses Sanitasi yang Aman(persen) | | | | | 10 | | | | | | | | | | | |
| | | Cakupan Keluarga dengan Akses Sanitasi yang Layak(persen) | | | | | 100 | | | | | | | | | | | |
| | | Cakupan Keluarga yang Memiliki Akses Air Minum Berkualitas(persen) | | | | | 94 | | | | | | | | | | | |
| | | Cakupan Puskesmas yang Terbentuk Pos UKK(persen) | | | | | 100 | | | | | | | | | | | |
| | | Cakupan Rumah tangga Ber PHBS(persen) | | | | | 51 | | | | | | | | | | | |
| | | Cakupan Tempat Pengolahan Makanan Jajanan dan Sentra Makanan Jajanan yang Mendapatkan Stiker Pembinaan(persen) | | | 324,721,345 | | 6 | | | | | | | | | | | |
| | | Cakupan TTU yang memenuhi syarat(persen) | | | | | 83 | | | | | | | | | | | |
| | | Cakupan yasanakes yang melakukan pengolahan limbah yang memenuhi syarat (persen) | | | | | 80 | | | | | | | | | | | |
| | | presentase anak usia pendidikan dasar yang mendapatkan skrining kesehatan sesuai standart(persen) | | | | | 91 | | | | | | | | | | | |
| | | Jumlah Puskesmas yang Terbentuk Pos UKK(puskesmas) | | | 2 | | | | | | | | | | | | | |
| | | Persentase Sarana Air Minum yang dilakukan Pengawasan(persen) | | | 95 | | | | | | | | | | | | | |
| | | Persentase Rumah Tangga Sehat (10 Indikator)(persen) | | | 36 | | | | | | | | | | | | | |
| | | Persentase Anak Sekolah (SD Kelas 4-6 yang berusia 10-12 Tahun) yang dilakukan Pengukuran Kebugaran Jasmani(persen) | | | 0 | | | | | | | | | | | | | |
| | | Jumlah Desa yang melaksanakan Program STBM(desas) | | | 0 | | | | | | | | | | | | | |
| | | Persentase Calon Jemaah Haji yang Diperiksa Kebugarannya(persen) | | | 29 | | | | | | | | | | | | | |
| 1.02.02.02.19 | Pengelolaan Pelayanan Kesehatan Tradisional, Akupuntur, Asuhan Mandiri, dan Tradisional Lainnya | Persentase pembinaan ke penyehat tradisional (persen) | | | 15.14 | 112,188,700 | 60 | 63,118,640 | 63 | 61,176,400 | 104 | 97 | 63 | 173,365,100 | | | | |
| | | Persentase penyehat tradisional yg memiliki STPT(persen) | | | 4.64 | | 45 | | 0 | | | | 45 | | | | | |
| | | Persentase terbentuknya kelompok Asuhan Mandiri (ASMAN)(persen) | | | 25.24 | | 20 | | 0 | | | | 20 | | | | | |
| | | Persentase puskesmas yg melaksanakan pelayanan kesehatan tradisional sesuai standar | | | 19.23 | | | | 0 | | | | 0 | | | | | |
| 1.02.02.02.20 | Pengelolaan Surveilans Kesehatan | Cakupan Desa/kelurahan Universal Child Immunization (UCI)(persen) | | | 77.67 | | 100 | 572,126,750 | 91 | 557,901,100 | 91 | 98 | 91 | 666,211,317 | | | | |
| | | Cakupan Imunisasi Dasar Lengkap(persen) | | | 95.29 | | 93.60 | | 0 | | | | 94 | | | | | |
| | | Cakupan Imunisasi Lanjutan BADUTA(persen) | | | 86.48 | | 85 | | 0 | | | | 85 | | | | | |
| | | Persentase kelengkapan pelaporan Sistem Kewaspadaan Dini dan Respon (SKDR)(persen) | | | 90 | 108,310,217 | 90 | | 0 | | | | 90 | | | | | |
| | | Persentase ketepatan pelaporan Sistem Kewaspadaan Dini dan Respon (SKDR)(persen) | | | 80 | | 80 | | 0 | | | | 80 | | | | | |
| | | Persentase KLB di Desa/Kelurahan yang Ditanggulangi Kurang Dari 24 Jam(persen) | | | 100 | | 100 | | 0 | | | | 100 | | | | | |

| Kode | Urusan / Bidang Urusan Pemerintahan Daerah dan Program / Kegiatan | Indikator Kinerja Program (outcome) / Kegiatan (output) / Sub Kegiatan (output) | Capaian Kinerja P-RPJMD pada Tahun 2023 (Akhir Periode RPJMD) | | Realisasi Capaian Kinerja RKPD s/d Tahun 2021 | | Target Kinerja dan Anggaran RKPD Tahun berjalan yg dievaluasi Tahun 2022 | | Realisasi Capaian Kinerja dan Anggaran RKPD yang Dievaluasi Tahun 2022 | | Tingkat Capaian Kinerja dan Realisasi Anggaran RKPD (%) | | Realisasi Kinerja dan Anggaran RKPD s/d Tahun 2022 | | Tingkat Capaian Kinerja & Realisasi Anggaran RPJMD s/d (%) Tahun 2022 | | Perangkat Daerah Penanggung Jawab |
|---------------|--|--|---|-----|---|-------------|--|---------------|--|-------------|---|-----|--|---------------|---|-----|-----------------------------------|
| | | | K | Rp. | K | Rp. | K | Rp. | K | Rp. | K | Rp. | K | Rp. | K | Rp. | |
| 1 | 2 | 3 | 4 | | 5 | | 6 | | 7 | | 8=7/6*100% | | 9 = 5 + 7 | | 10= 9/4*100% | | 11 |
| | | Persentase Pelayanan Kesehatan Jemaah Haji(persen) | | | 100 | | 100 | | 0 | | | | 100 | | | | |
| | | Persentase Pelayanan Vaksinasi Covid-19 Terhadap Sasaran yang Terdaftar(persen) | | | | | 100 | | | | | | | | | | |
| | | Persentase Penanganan Kasus Konfirmasi Covid-19(persen) | | | | | 100 | | | | | | | | | | |
| | | Penemuan kasus Acute Flacid Paralysis (AFP) Non Polio(arang) | | | | | 3 | | | | | | | | | | |
| | | Jumlah Penemuan kasus Acute Flacid Paralysis (AFP) Non Polio(kasus) | | | 0 | | | | | | | | | | | | |
| 1.02.02.02.22 | Pengelolaan Pelayanan Kesehatan Jiwa dan NAPZA | Presentase ODG berat yang mendapatkan pelayanan kesehatan jiwa sesuai standar(persen) | | | | 31,792,000 | 100 | 51,969,400 | | 50,260,100 | 0 | 97 | | 82,052,100 | | | |
| | | Jumlah ODG yang mendapatkan pelayanan kesehatan jiwa sesuai standar(arang) | | | 1,074 | | | | 0 | | | | 0 | | | | |
| 1.02.02.02.24 | Pengelolaan Upaya Pengurangan Risiko Krisis Kesehatan dan Pasca Krisis Kesehatan | Persentase Penanggulangan Bencana dan krisis kesehatan(persen) | | | | 24,006,300 | 89 | 79,567,270 | | 74,068,000 | 0 | 93 | | 98,074,300 | | | |
| | | Persentase kejadian bencana yang ditangani(persen) | | | 80 | | | | | | | | | | | | |
| 1.02.02.02.25 | Pelayanan Kesehatan Penyakit Menular dan Tidak Menular | Angka keberhasilan penanganan penderita Malaria (API)(0/oo) | | | | | 1 | 1,000,240,594 | | 907,356,090 | 0 | 91 | | 1,585,834,540 | | | |
| | | Angka kesakitan Demam Berdarah per 100.000 penduduk(angka) | | | | | 48 | | | | | | | | | | |
| | | Cakupan ODG berat yang mendapatkan pelayanan kesehatan jiwa sesuai standar(persen) | | | | | 100 | | | | | | | | | | |
| | | Cakupan penderita hipertensi yang mendapatkan pelayanan kesehatan sesuai standar(persen) | | | | | 12 | | | | | | | | | | |
| | | Cakupan penyandang DM yang mendapatkan pelayanan kesehatan sesuai standar(persen) | | | | | 21 | | | | | | | | | | |
| | | Cakupan perempuan umur 30-50 tahun yang dideteksi dini kanker serviks dan payudara(persen) | | | | | 15 | | | | | | | | | | |
| | | Pelayanan Kesehatan Penyakit Menular dan Tidak Menular sesuai standar (Persen) | | | | | 100 | | | | | | | | | | |
| | | Persentase Angka Bebas Jentik(persen) | | | | | 95 | | | | | | | | | | |
| | | Persentase kasus DBD yang ditindak lanjuti sesuai kriteria (persen) | | | | | 100 | | | | | | | | | | |
| | | Persentase penderita Diare yang mendapatkan pelayanan sesuai standart(persen) | | | | | 100 | | | | | | | | | | |
| | | Persentase penderita Hepatitis yang mendapatkan pelayanan sesuai standart(persen) | | | | | 100 | | | | | | | | | | |
| | | Persentase penderita HIV yang mendapatkan pemeriksaan dan pengobatan sesuai standart(persen) | | | | | 100 | | | | | | | | | | |
| | | Persentase penderita Kecacangan yang mendapatkan pelayanan sesuai standart(persen) | | | | | 100 | | | | | | | | | | |
| | | Persentase penderita kusta yang mendapatkan pelayanan sesuai standart(persen) | | | | | 100 | | | | | | | | | | |
| | | Persentase penderita pnemonia balita yang mendapatkan pelayanan sesuai standart(persen) | | | | 678,478,450 | 100 | | | | | | | | | | |
| | | | | | | | 100 | | | | | | | | | | |

| Kode | Urusan / Bidang Urusan Pemerintahan Daerah dan Program / Kegiatan | Indikator Kinerja Program (outcome) / Kegiatan (output) / Sub Kegiatan (output) | Capaian Kinerja P-RPJMD pada Tahun 2023 (Akhir Periode RPJMD) | | Realisasi Capaian Kinerja RKPD s/d Tahun 2021 | | Target Kinerja dan Anggaran RKPD Tahun berjalan yg dievaluasi Tahun 2022 | | Realisasi Capaian Kinerja dan Anggaran RKPD yang Dievaluasi Tahun 2022 | | Tingkat Capaian Kinerja dan Realisasi Anggaran RKPD (%) | | Realisasi Kinerja dan Anggaran RKPD s/d Tahun 2022 | | Tingkat Capaian Kinerja & Realisasi Anggaran RPJMD s/d (%) Tahun 2022 | | Perangkat Daerah Penanggung Jawab | |
|---------------|---|--|---|-----|---|----------------|--|----------------|--|----------------|---|-----|--|----------------|---|-----|-----------------------------------|--|
| | | | K | Rp. | K | Rp. | K | Rp. | K | Rp. | K | Rp. | K | Rp. | K | Rp. | | |
| 1 | 2 | 3 | 4 | | 5 | | 6 | | 7 | | 8=7/6*100% | | 9 = 5 + 7 | | 10= 9/4*100% | | 11 | |
| | | Persentase penderita TBC yang mendapatkan pelayanan dan pengobatan (sukses rate) sesuai standar(persen) | | | | | 100 | | | | | | | | | | | |
| | | Jumlah Fogging Fokus yang dilakukan(fokus) | | | 100 | | | | | | | | | | | | | |
| | | Persentase Penderita DBD yang dilakukan penyelidikan Epidemiologi(persen) | | | 100 | | | | | | | | | | | | | |
| | | Persentase ibu hamil mendapatkan pelayanan kesehatan hepatitis(persen) | | | 70.08 | | | | | | | | | | | | | |
| | | Penemuan kasus diare balita di sarana kesehatan dan kader di wilayah kerja Puskesmas pada kurun waktu tertentu(persen) | | | 100 | | | | | | | | | | | | | |
| | | Presentase kasus kusta yang dilakukan PFS secara rutin(persen) | | | 82 | | | | | | | | | | | | | |
| | | Persentase penderita malaria mendapatkan pelayanan kesehatan(persen) | | | 100 | | | | | | | | | | | | | |
| | | Kasus Pneumonia Balita yg ditemukan dan diberikan tatalaksana sesuai standar di wilayah kerja Puskesmas pada kurun waktu tertentu(persen) | | | 90 | | | | | | | | | | | | | |
| | | Jumlah perempuan umur 30-50 tahun yang dideteksi dini kanker serviks dan pavadara(arana) | | | 1427 | | | | | | | | | | | | | |
| | | Rasio gigi tetap yang ditambah terhadap gigi tetap yang dicabut(kasus) | | | 1.48 | | | | | | | | | | | | | |
| | | Prosentase penduduk yang dideteksi dini gangguan penglihatan dan gangguan pendengaran(persen) | | | 24.55 | | | | 0 | | | 0 | | | | | | |
| | | Cakupan Imunisasi Dasar Lengkap(persen) | | | | | | | 0 | | | 0 | | | | | | |
| 1.02.02.02.26 | Pengelolaan Jaminan Kesehatan Masyarakat | Jumlah masyarakat miskin yang mendapatkan Jaminan Pelayanan Kesehatan (PBI- D)(persen) | | | 95.29 | 20,764,085,920 | 100 | 27,148,971,739 | | 20,299,699,700 | 0 | 75 | | 41,063,785,620 | | | | |
| | | Persentase pemenuhan biaya klaim pelayanan kesehatan yang belum dijamin oleh PBIID(persen) | | | 47,717 | | 17 | | | | | | | | | | | |
| 1.02.02.02.28 | Pengambilan dan Pengiriman Spesimen Penyakit Potensial KLB ke Laboratorium Rujukan/Nasional | Persentase Kasus KLB dan Penyakit Potensial Wabah yang spesimennya dikirim ke Laboratorium Rujukan/Nasional(persen) | | | | | 100 | 0 | | 0 | 0 | | | 0 | | | | |
| 1.02.02.02.30 | Penyediaan Telemedicine di Fasilitas Pelayanan Kesehatan | Jumlah Fasilitas Pelayanan Kesehatan (Fasyankes) yang Melayani Konsultasi Jarak Jauh antar Fasyankes Melalui Pelayanan Telemedicine untuk Mendapatkan Akses Pelayanan Kesehatan yang Berkualitas | | | | | | 1,056,902,000 | | 1,055,600,000 | | 100 | | 1,055,600,000 | | | | |
| | | Persentase pelayanan vaksinasi Covid-19(persen) | | | | | | | | | | | | | | | | |
| 1.02.02.02.35 | Pelaksanaan Akreditasi Fasilitas Kesehatan di Kabupaten/Kota | Prosentase Puskesmas yang terakreditasi (persen) | | | | 145,131,392 | 100 | 248,131,000 | | 0 | 0 | 0 | | 145,131,392 | | | | |
| | | Jumlah Puskesmas terakreditasi(Puskesmas) | | | 26 | | | | | 0 | | | | | | | | |
| 1.02.02.02.38 | Penyediaan dan Pengelolaan Sistem Penanganan Gawat Darurat Terpadu (SPGDT) | Tersedia dan Terkelolanya Public Safety Center (PSC 119) yang Terintegrasi Dengan Rumah Sakit Dalam Satu Sistem Penanganan Gawat Darurat Terpadu (SPGDT) | | | | | | 190,460,000 | | 173,491,800 | | | | 173,491,800 | | | | |

| Kode | Urusan / Bidang Urusan Pemerintahan Daerah dan Program / Kegiatan | Indikator Kinerja Program (outcome) / Kegiatan (output) / Sub Kegiatan (output) | Capaian Kinerja P-RPJMD pada Tahun 2023 (Akhir Periode RPJMD) | | Realisasi Capaian Kinerja RKPD s/d Tahun 2021 | | Target Kinerja dan Anggaran RKPD Tahun berjalan yg dievaluasi Tahun 2022 | | Realisasi Capaian Kinerja dan Anggaran RKPD yang Dievaluasi Tahun 2022 | | Tingkat Capaian Kinerja dan Realisasi Anggaran RKPD (%) | | Realisasi Kinerja dan Anggaran RKPD s/d Tahun 2022 | | Tingkat Capaian Kinerja & Realisasi Anggaran RPJMD s/d (%) Tahun 2022 | | Perangkat Daerah Penanggung Jawab |
|---------------|--|--|---|---------------|---|---------------|--|---------------|--|---------------|---|--------|--|---------------|---|-------|-----------------------------------|
| | | | K | Rp. | K | Rp. | K | Rp. | K | Rp. | K | Rp. | K | Rp. | K | Rp. | |
| 1 | 2 | 3 | 4 | | 5 | | 6 | | 7 | | 8=7/6*100% | | 9 = 5 + 7 | | 10= 9/4*100% | | 11 |
| 1.02.02.04 | Penerbitan Izin Rumah Sakit Kelas C, D dan Fasilitas Pelayanan Kesehatan Tingkat Daerah Kabupaten/ Kota | Persentase masyarakat yang mendapatkan pelayanan pengobatan massal(persen) | | | 0 | 343,898,575 | 94 | 376,665,990 | 67.28 | 285,893,950 | | | 67.28 | 629,792,525 | | | |
| | | Persentase ketersediaan pelayanan kegawatdaruratan,(persen) | | | 100 | | 100 | | | | | | | | | | |
| 1.02.02.04.03 | Peningkatan Mutu Pelayanan Fasilitas Kesehatan | Prosentase puskesmas yang memenuhi standar pelayanan(persen) | | | | | 26 | 105,898,500 | 26.00 | 101,786,200 | | | 96 | 26.00 | 191,438,075 | | |
| | | Jumlah Puskesmas yang bekerjasama dengan BPJS,(puskesmas) | | | 26 | | | | | | | | | | | | |
| | | Jumlah Puskesmas yang terakreditasi,(puskesmas) | | | 26 | 89,651,875 | | | | | | | | | | | |
| | | Jumlah fasilitas pelayanan kesehatan milik pemerintah yang memberikan pelayanan UKM dan UKP(puskesmas) | | | 26 | | | | | | | | | | | | |
| 1.02.02.04.04 | Penyiapan Perumusan dan Pelaksanaan Pelayanan Kesehatan Rujukan | Persentase Ketersediaan posko kegawatdaruratan(persen) | | | 98 | | 100 | 270,767,490 | 100 | 184,107,750 | 100 | 68 | 100 | 438,354,450 | | | |
| | | Presentasi RS yang terakreditasi(persen) | | | 0 | | 100 | | | | | | | | | | |
| | | Jumlah anak yang mendapat khitan massa(persen) | | | 0 | 254,246,700 | 100 | | | | | | | | | | |
| | | Persentase masyarakat yang mendapatkan pelayanan pengobatan massal.(persen) | | | 0 | | 94 | | | | | | | | | | |
| | | Persentase Pelayanan Kesehatan Rujukan(persen) | | | 15.45 | | 20 | | | | | | | | | | |
| | | Persentase penanggulangan bencana(persen) | | | | | 89 | | | | | | | | | | |
| 1.02.03 | PROGRAM PENINGKATAN KAPASITAS SUMBER DAYA MANUSIA KESEHATAN | Persentase sumber daya manusia kesehatan yang memenuhi standar kompetensi | 100 | 310,000,000 | 100 | 2,527,419,472 | 100 | 1,322,060,000 | 100 | 1,282,436,550 | 100 | 97 | 100 | 3,809,856,022 | 100 | 1,229 | |
| | | Persentase peningkatan kompetensi sumber daya manusia kesehatan | 100 | | 100 | | 100 | | 100 | | 100 | | 100 | | 100 | | |
| 1.02.03.01 | Pemberian Izin Praktik Tenaga Kesehatan di Wilayah Kabupaten/Kota | Prosentase tenaga kesehatan yang mendapatkan izin praktek | | | 100 | 18,000,000 | 100 | 28,000,000 | 100 | 27,921,000 | 100 | 100 | 100 | 45,921,000 | | | |
| | | Prosentase sarana kesehatan yang dilakukan pembinaan dan pengawasan praktek tenaga kesehatan | | | 20 | | 20 | | | | | | | | | | |
| 1.02.03.01.02 | Pembinaan dan Pengawasan Tenaga Kesehatan serta Tindak Lanjut Perizinan Praktik Tenaga Kesehatan | Jumlah tenaga kesehatan yang mendapatkan ijin praktek(tenaga kesehatan) | | | 116 | | 120 | 28,000,000 | 155.00 | 27,921,000 | 129 | 100 | 155.00 | 45,921,000 | | | |
| | | Jumlah Tenaga Kesehatan yang menjalankan prakteknya sesuai peraturan yang berlaku(tenaga kesehatan) | | | | 18,000,000 | 2,000 | | | | | | | | | | |
| | | Jumlah sarana kesehatan yang dilakukan pembinaan dan pengawasan praktek tenaga kesehatan(sarana kesehatan) | | | 91 | | | | | | | | | | | | |
| 1.02.03.02 | Perencanaan Kebutuhan dan Pendayagunaan Sumberdaya Manusia Kesehatan untuk UKP dan UKM di Wilayah Kabupaten/Kota | Prosentase tenaga kesehatan Non ASN yang mendapatkan insentif tenaga kesehatan dalam rangka penanganan Covid | 100 | 2,241,195,872 | 0 | 1,086,960,000 | 0 | 1,065,556,000 | 0 | 98 | 0 | 0 | 3,306,751,872 | | | | |
| 1.02.03.02.01 | Perencanaan dan Distribusi serta Pemerataan Sumber Daya Manusia Kesehatan | Jumlah Sumber Daya Manusia Kesehatan yang direncanakan(orang) | | | | 50 | 10,000,000 | 387.00 | 9,924,000 | 774 | 99 | 387.00 | 9,924,000 | | | | |
| 1.02.03.02.02 | Pemenuhan Kebutuhan Sumber Daya Manusia Kesehatan sesuai Standar | Jumlah Dokter Umum yang Diberi Honor BK Khusus Bidang Kesehatan(orang) | | | | 2 | 1,051,500,000 | | 1,030,590,000 | 0 | 98 | 387.00 | 3,271,785,872 | | | | |

| Kode | Urusan / Bidang Urusan Pemerintahan Daerah dan Program / Kegiatan | Indikator Kinerja Program (outcome) / Kegiatan (output) / Sub Kegiatan (output) | Capaian Kinerja P-RPJMD pada Tahun 2023 (Akhir Periode RPJMD) | | Realisasi Capaian Kinerja RKPD s/d Tahun 2021 | | Target Kinerja dan Anggaran RKPD Tahun berjalan yg dievaluasi Tahun 2022 | | Realisasi Capaian Kinerja dan Anggaran RKPD yang Dievaluasi Tahun 2022 | | Tingkat Capaian Kinerja dan Realisasi Anggaran RKPD (%) | | Realisasi Kinerja dan Anggaran RKPD s/d Tahun 2022 | | Tingkat Capaian Kinerja & Realisasi Anggaran RPJMD s/d (%) Tahun 2022 | | Perangkat Daerah Penanggung Jawab |
|---------------|--|--|---|-------------|---|---------------|--|-------------|--|-------------|---|-----|--|-------------|---|-----|-----------------------------------|
| | | | K | Rp. | K | Rp. | K | Rp. | K | Rp. | K | Rp. | K | Rp. | K | Rp. | |
| 1 | 2 | 3 | 4 | | 5 | | 6 | | 7 | | 8=7/6*100% | | 9 = 5 + 7 | | 10= 9/4*100% | | 11 |
| | | Jumlah Perawat Pnkesdes yang Diberi Honor BK Khusus Bidang Kesehatan(Orang) | | | | | 40 | | | | | | | | | | |
| | | Persentase tenaga kesehatan Non ASN yang mendapatkan insentif tenaga kesehatan dalam rangka penanganan Covid(persen) | | | 100 | 2,241,195,872 | | | | | | | | | | | |
| | | Jumlah perawat pnkesdes memberikan pelayanan kesehatan(Orang) | | | 40 | | | | | | | | | | | | |
| 1.02.03.02.03 | Pembinaan dan Pengawasan Sumber Daya Manusia Kesehatan | Jumlah Dokter Internsip yang mengikuti Program Internsip Dokter Indonesia(Orang) | | | | | 7 | 25,460,000 | 28.00 | 25,042,000 | 400 | 98 | 28.00 | 25,042,000 | | | |
| | | Jumlah Fasyankes yang melaporkan data ketenagaannya(fasyankes) | | | | | 170 | | | | | | | | | | |
| | | Jumlah Pejabat Fungsional Kesehatan yang dinilai angka kreditnya(Orang) | | | | | 150 | | | | | | | | | | |
| 1.02.03.03 | Pengembangan Mutu dan Peningkatan Kompetensi Teknis Sumber Daya Manusia Kesehatan Tingkat Daerah Kabupaten/ Kota | Prosentase tenaga kesehatan yang lulus uji kompetensi | | | 96.6 | 268,223,600 | 96.6 | 207,100,000 | | 188,959,550 | 0 | 91 | | 457,183,150 | | | |
| | | Prosentase tenaga kesehatan yang penilaian angka kreditnya memenuhi syarat untuk kenaikan jenjang | | | 82.2 | | 82.2 | | | | | | | | | | |
| 1.02.03.03.01 | Pengembangan Mutu dan Peningkatan Kompetensi Teknis Sumber Daya Manusia Kesehatan Tingkat Daerah Kabupaten/Kota | Jumlah Jabatan Fungsional Kesehatan yang mengikuti Uji Kompetensi(Orang) | | | | | 50 | 207,100,000 | | 188,959,550 | 0 | 91 | | 457,183,150 | | | |
| | | Jumlah Petugas mengikuti Diklat Peningkatan Kompetensi(Orang) | | | | | 33 | | | | | | | | | | |
| | | Jumlah Petugas Pengelola Kefarmasian yang memperoleh bimtek(Orang) | | | | | 171 | | | | | | | | | | |
| | | Jumlah tenaga kesehatan yang lulus uji kompetensi (Orang) | | | 29 | | | | | | | | | | | | |
| | | Jumlah Petugas Pengelola Kefarmasian yang memperoleh bimtek Standart Kefarmasian(Orang) | | | 171 | | | | | | | | | | | | |
| | | Jumlah Petugas Pengelola Keamanan Pangan yang memperoleh bimtek Keamanan Pangan(Orang) | | | 57 | | | | | | | | | | | | |
| | | Jumlah tenaga kesehatan yang penilaian angka kreditnya memenuhi syarat untuk kenaikan jenjang(Orang) | | | 88 | 268,223,600 | | | | | | | | | | | |
| | | Jumlah SDM Kesehatan yang diusulkan melalui perencanaan kebutuhan SDM Kesehatan (Renbut)(Orang) | | | 501 | | | | | | | | | | | | |
| | | Jumlah sarana kesehatan yang data SDMK terupdate di aplikasi SI-SDMK(unit) | | | 173 | | | | | | | | | | | | |
| | | Jumlah dokter yang mengikuti Program Internsip Dokter Indonesia(Orang) | | | 9 | | | | | | | | | | | | |
| | | Jumlah SDM Kesehatan yang mengikuti Diklat Tenaga Kesehatan(Orang) | | | 0 | | | | | | | | | | | | |
| | | Persentase pelayanan vaksinasi Covid-19(persen) | | | 100 | | | | | | | | | | | | |
| 1.02.04 | PROGRAM SEDIAAN FARMASI, ALAT KESEHATAN DAN MAKANAN MINJUAN | Persentase sarana kefarmasian, toko alat kesehatan, industri kecil makanan dan minuman yang memenuhi standar | 85 | 719,201,690 | 77 | 215,493,000 | 80 | 472,540,396 | 89 | 463,099,514 | 111 | 98 | 89 | 678,592,514 | 105 | 94 | |

| Kode | Urusan / Bidang Urusan Pemerintahan Daerah dan Program / Kegiatan | Indikator Kinerja Program (outcome) / Kegiatan (output) / Sub Kegiatan (output) | Capaian Kinerja P-RPJMD pada Tahun 2023 (Akhir Periode RPJMD) | | Realisasi Capaian Kinerja RKPD s/d Tahun 2021 | | Target Kinerja dan Anggaran RKPD Tahun berjalan yg dievaluasi Tahun 2022 | | Realisasi Capaian Kinerja dan Anggaran RKPD yang Dievaluasi Tahun 2022 | | Tingkat Capaian Kinerja dan Realisasi Anggaran RKPD (%) | | Realisasi Kinerja dan Anggaran RKPD s/d Tahun 2022 | | Tingkat Capaian Kinerja & Realisasi Anggaran RPJMD s/d (%) Tahun 2022 | | Perangkat Daerah Penanggung Jawab |
|---------------|---|---|---|-----|---|-------------|--|-------------|--|-------------|---|-----|--|-------------|---|-----|-----------------------------------|
| | | | K | Rp. | K | Rp. | K | Rp. | K | Rp. | K | Rp. | K | Rp. | K | Rp. | |
| 1 | 2 | 3 | 4 | | 5 | | 6 | | 7 | | 8=7/6*100% | | 9 = 5 + 7 | | 10= 9/4*100% | | 11 |
| 1.02.04.01 | Pemberian Izin Apotek, Toko Obat, Toko Alat Kesehatan dan Optikal, Usaha Mikro Obat Tradisional (UMOT) | Persentase Apotek, Toko Obat, Toko Alat Kesehatan dan Optikal, Usaha Mikro Obat Tradisional yang berijin | | | 77 | 13,480,000 | 100 | 20,000,000 | 89 | 14,939,000 | 89 | 75 | 89 | 28,419,000 | | | |
| 1.02.04.01.02 | Penyediaan dan Pengelolaan Data Perizinan dan Tindak Lanjut Pengawasan Izin Apotek, Toko Obat, Toko Alat Kesehatan, dan Optikal, Usaha Mikro Obat Tradisional (UMOT) | Jumlah Data Apotek, Toko Obat, Toko Alat Kesehatan dan Optikal, Usaha Mikro Obat Tradisional yang berijin (data sarana) Jumlah Data Apotek yang berijin (apotek) Jumlah Data Toko Obat yang berijin (toko obat) Jumlah Data Toko Alat Kesehatan yang berijin (toko alat kesehatan) Jumlah Data Optikal yang berijin (optikal) | | | 77 | 13,480,000 | | | | | | | | | | | |
| | | | | | 0 | | | | | | | | | | | | |
| | | | | | 0 | | | | | | | | | | | | |
| | | | | | 0 | | | | | | | | | | | | |
| 1.02.04.03 | Penerbitan Sertifikat Produksi Pangan Industri Rumah Tangga dan Nomor P-IRT sebagai Izin Produksi, untuk Produk Makanan Minuman Tertentu yang dapat Diproduksi oleh Industri Rumah Tangga | Persentase Pemohon Produsen Industri Rumah Tangga Pangan yang diterbitkan Sertifikat Produksi Pangan Industri Rumah Tangga | | | 100 | 109,539,500 | 100 | 287,757,106 | 100 | 285,380,700 | 100 | 99 | 100 | 394,920,200 | | | |
| 1.02.04.03.01 | Pengendalian dan Pengawasan serta Tindak Lanjut Pengawasan Sertifikat Produksi Pangan Industri Rumah Tangga dan Nomor P-IRT sebagai Izin Produksi, untuk Produk Makanan Minuman Tertentu yang dapat Diproduksi oleh Industri Rumah Tangga | Jumlah Pemohon Produsen Industri Rumah Tangga Pangan yang mengikuti Bimtek Penyuluhan Keamanan Pangan (orang) Jumlah Pemohon Produsen Industri Rumah Tangga Pangan yang telah diperiksa sarana dan terbit sertifikat PIRT (PIRT) Jumlah Kegiatan Pengkajian Sertifikasi Produksi (kegiatan) Persentase Pemohon Produsen Industri Rumah Tangga Pangan yang diterbitkan Sertifikat Produksi Pangan Industri Rumah Tangga (%) | | | 200 | 109,539,500 | 100 | 287,757,106 | 100.00 | 285,380,700 | 100 | 99 | 100.00 | 394,920,200 | | | |
| | | | | | 200 | | 200 | | | | | | | | | | |
| | | | | | 1 | | 200 | | | | | | | | | | |
| | | | | | 100 | | | | | | | | | | | | |
| 1.02.04.04 | Penerbitan Sertifikat Laik Higiene Sanitasi Tempat Pengelolaan Makanan (TPM) antara lain Jasa Boga, Rumah Makan/Restoran dan Depot Air Minum (DAM) | Cakupan TPM yang memperoleh SLHS/Label | | | 0 | | 6 | 18,254,590 | 6 | 17,320,400 | 100 | 95 | 6 | 17,320,400 | | | |
| 1.02.04.04.01 | Pengendalian dan Pengawasan serta Tindak Lanjut Pengawasan Penerbitan Sertifikat Laik Higiene Sanitasi Tempat Pengelolaan Makanan (TPM) antara lain Jasa Boga, Rumah Makan/Restoran dan Depot Air Minum (DAM) | Cakupan DAM yang memenuhi syarat (persen) Cakupan TPM yang memenuhi syarat (persen) | | | | | 56 | 18,254,590 | 104 | 17,320,400 | 186 | 95 | 104 | 17,320,400 | | | |
| | | | | | | | 37 | | | | | | | | | | |
| 1.02.04.05 | Penerbitan Stiker Pembinaan pada Makanan Jajanan dan Sentra Makanan Jajanan | Cakupan Makanan Jajanan dan Sentra Makanan Jajanan telah melakukan pembinaan/penyuluhan yang memenuhi syarat | | | 0 | | 20 | 7,000,000 | 20 | 7,000,000 | 100 | 100 | 20 | 7,000,000 | | | |
| 1.02.04.05.01 | Pengendalian dan Pengawasan serta tindak lanjut Penerbitan Stiker Pembinaan pada Makanan Jajanan dan Sentra Makanan Jajanan | Cakupan tempat pengelolaan makanan jajanan dan sentra makanan jajanan yang mendapatkan stiker pembinaan (persen) | | | | | 6 | 7,000,000 | 6 | 7,000,000 | 100 | 100 | 6 | 7,000,000 | | | |
| 1.02.04.06 | Pemeriksaan dan Tindak Lanjut Hasil Pemeriksaan Post Market pada Produksi dan Produk Makanan Minuman Industri Rumah Tangga | Persentase Sampel makanan Industri Rumah Tangga Pangan yang diuji laboratorium yang memenuhi syarat | | | 59 | 92,473,500 | 70 | 139,528,700 | 128 | 138,459,414 | 183 | 99 | 128 | 230,932,914 | | | |

| Kode | Urusan / Bidang Urusan Pemerintahan Daerah dan Program / Kegiatan | Indikator Kinerja Program (outcome) / Kegiatan (output) / Sub Kegiatan (output) | Capaian Kinerja P-RPJMD pada Tahun 2023 (Akhir Periode RPJMD) | | Realisasi Capaian Kinerja RKPD s/d Tahun 2021 | | Target Kinerja dan Anggaran RKPD Tahun berjalan yg dievaluasi Tahun 2022 | | Realisasi Capaian Kinerja dan Anggaran RKPD yang Dievaluasi Tahun 2022 | | Tingkat Capaian Kinerja dan Realisasi Anggaran RKPD (%) | | Realisasi Kinerja dan Anggaran RKPD s/d Tahun 2022 | | Tingkat Capaian Kinerja & Realisasi Anggaran RPJMD s/d (%) Tahun 2022 | | Perangkat Daerah Penanggung Jawab |
|-----------------|---|--|---|-----------------|---|-------------------|--|-----------------|--|-----------------|---|-----|--|----------------|---|---------|-----------------------------------|
| | | | K | Rp. | K | Rp. | K | Rp. | K | Rp. | K | Rp. | K | Rp. | K | Rp. | |
| 1 | 2 | 3 | 4 | | 5 | | 6 | | 7 | | 8=7/6*100% | | 9 = 5 + 7 | | 10= 9/4*100% | | 11 |
| 1.02.04.06.01 | Pemeriksaan Post Market pada Produk Makanan- Minuman Industri Rumah Tangga yang Beredar dan Pengawasan serta Tindak Lanjut Pengawasan | Jumlah Sampel Makanan Industri Rumah Tangga Pangan yang diuji laboratorium(sampel) jumlah pengawasan sarana industri rumah tangga pangan(sarana Industri rumah tangga pangan) jumlah pengawasan produk pangan industri rumah tangga(sarana Industri rumah tangga pangan) | | | 100 | 92,473,500 | 48 | 139,528,700 | 75.00 | 138,459,414 | 156 | 99 | 75.00 | 230,932,914 | | | |
| 1.02.05 | PROGRAM PEMBERDAYAAN MASYARAKAT BIDANG KESEHATAN | Persentase Desa Siaga Aktif Purnama Mandiri | 21 | 7,113,836,968 | 0 | 381,744,800 | 19.80 | 326,237,050 | 19.42 | 314,646,250 | 98 | 96 | 19.42 | 696,391,050 | 92 | 10 | |
| 1.02.05.01 | Advokasi, Pemberdayaan, Kemitraan, Peningkatan Peran serta Masyarakat dan Lintas Sektor Tingkat Daerah Kabupaten/Kota | Persentase Desa Siaga Aktif Purnama Mandiri | | | 19.42 | 381,744,800 | 19.80 | 326,237,050 | 19.42 | 314,646,250 | 98 | 96 | | 696,391,050 | | | |
| 1.02.05.01.01 | Peningkatan Upaya Promosi Kesehatan, Advokasi, Kemitraan dan Pemberdayaan Masyarakat | Jumlah Pondok Pesantren yang didampingi(pondok) Cakupan Taman Posyandu Optimal(persen) Jumlah Sasaran yang mengikuti yang mengikuti KIE(orang) Jumlah petugas kesehatan yang memberikan konseling(orang) | | | 10 | 381,744,800 | 10 | 326,237,050 | 5.00 | 314,646,250 | 50 | 96 | | 696,391,050 | | | |
| 1.02 | URUSAN PEMERINTAH BIDANG KESEHATAN | | | | | | | | | | | | | | | | RSUD CARUBAN |
| 1.02.01 | PROGRAM PENUNJANG URUSAN PEMERINTAH DAERAH KABUPATEN / KOTA | NILAI SAKIP Perangkat Daerah | 86 | 235,538,847,156 | 79.55 | 92.182.438.391,62 | 83 | 111,507,474,133 | 81.20 | 100,102,303,373 | 98 | 90 | 81.20 | #VALUE! | 94 | #VALUE! | |
| | | Kepuasan ASN terhadap pelayanan sekretariat Perangkat Daerah | 90 | | 93.1 | | 88 | | 93.36 | | 106 | | 93.36 | | 104 | | |
| | | Persentase capaian indikator SPM bidang keuangan sesuai dengan standar | 100 | | 100 | | 100 | | 100.00 | | 100 | | 100 | | 100 | | |
| | | Persentase Capaian indikator SPM bidang tata usaha sesuai dengan standar | 78 | | 75 | | 76 | | 87.5 | | 115 | | 87.5 | | 112 | | |
| | | Persentase capaian indikator SPM bidang pelayanan yang memenuhi standar | 89 | | 87.5 | | 88 | | 82.19 | | 93 | | 82.19 | | 92 | | |
| | | Persentase capaian indikator SPM bidang penunjang yang memenuhi standar | 92 | | 94 | | 91 | | 93.33 | | 103 | | 93.33 | | 101 | | |
| 1.02.01.2.02 | Kegiatan Administrasi Keuangan Perangkat Daerah | Persentase pemenuhan gaji dan tunjangan ASN | | | 95.2 | 24.224.061.175,07 | 100 | 19,573,626,046 | 96 | 18,772,038,913 | 96 | 96 | 96 | #VALUE! | | | |
| 1.02.01.2.02.01 | Sub Kegiatan Penyediaan Gaji dan Tunjangan ASN | Jumlah ASN (orang) | | | 294 | | 324 | 19,573,626,046 | 297.00 | 18,772,038,913 | 92 | 96 | 297.00 | 18,772,038,913 | | | |
| | | Jumlah tenaga kesehatan ASN yang menangani Covid-19 (orang) | | | 138 | | 28 | | 28.00 | | 100 | | 28.00 | | | | |
| 1.02.01.2.02.10 | Kegiatan Peningkatan Pelayanan BLUD | Persentase capaian indikator SPM RS pada Seksi Verifikasi dan Akutansi yang memenuhi standar | | | 100 | | 100 | 91,903,848,087 | 100 | 81,322,575,999 | 100 | 88 | 100 | 81,322,575,999 | | | |
| | | Persentase capaian indikator SPM RS pada Seksi Anggaran dan Mobilisasi Dana yang memenuhi standar | | | 100 | | 100 | | 100 | | 100 | | 100 | | | | |
| | | Persentase capaian indikator SPM RS pada Subbag Umum yang memenuhi standar | | | 100 | | 100 | | 100 | | 100 | | 100 | | | | |
| | | Persentase capaian indikator SPM RS pada Subbag Kepegawaian yang memenuhi standar | | | 66.67 | | 100 | | 66.67 | | 67 | | 66.67 | | | | |
| | | Persentase capaian indikator SPM RS pada Subbag perencanaan informasi yang memenuhi standar | | | 60 | | 60 | | 100.00 | | 167 | | 100.00 | | | | |

| Kode | Urusan / Bidang Urusan Pemerintahan Daerah dan Program / Kegiatan | Indikator Kinerja Program (outcome) / Kegiatan (output) / Sub Kegiatan (output) | Capaian Kinerja P-RPJMD pada Tahun 2023 (Akhir Periode RPJMD) | | Realisasi Capaian Kinerja RKPD s/d Tahun 2021 | | Target Kinerja dan Anggaran RKPD Tahun berjalan yg dievaluasi Tahun 2022 | | Realisasi Capaian Kinerja dan Anggaran RKPD yang Dievaluasi Tahun 2022 | | Tingkat Capaian Kinerja dan Realisasi Anggaran RKPD (%) | | Realisasi Kinerja dan Anggaran RKPD s/d Tahun 2022 | | Tingkat Capaian Kinerja & Realisasi Anggaran RPJMD s/d (%) Tahun 2022 | | Perangkat Daerah Penanggung Jawab |
|-----------------|--|--|---|----------------|---|-------------------|--|----------------|--|----------------|---|-----|--|-----------------|---|-----|-----------------------------------|
| | | | K | Rp. | K | Rp. | K | Rp. | K | Rp. | K | Rp. | K | Rp. | K | Rp. | |
| | | | 4 | | 5 | | 6 | | 7 | | 8=7/6*100% | | 9 = 5 + 7 | | 10= 9/4*100% | | |
| 1 | 2 | 3 | 4 | | 5 | | 6 | | 7 | | 8=7/6*100% | | 9 = 5 + 7 | | 10= 9/4*100% | | 11 |
| | | <i>Persentase capaian indikator SPM RS pada Seksi Pelayanan Medis yang memenuhi standar</i> | | | 86.89 | | 84.62 | | 87.69 | | 104 | | 87.69 | | | | |
| | | <i>Persentase capaian indikator SPM RS pada Seksi Pelayanan Keperawatan yang memenuhi standar</i> | | | 100 | | 100 | | 100 | | 100 | | 100 | | | | |
| | | <i>Persentase capaian indikator SPM RS pada Seksi Penunjang Medis yang memenuhi standar</i> | | | 95.24 | | 95.24 | | 90 | | 94 | | 90 | | | | |
| | | <i>Persentase capaian indikator SPM RS pada Seksi Penunjang Non Medis yang memenuhi standar</i> | | | 90 | | 90 | | 100 | | 111 | | 100 | | | | |
| 1.01.01.2.10.01 | Sub Kegiatan Pelayanan dan Penunjang Pelayanan BLUD | <i>Jumlah indikator SPM RS pada Seksi Verifikasi dan Akutansi yang memenuhi standar</i> | | | 2 | 67,958,377,216.54 | 2 | 91,903,848,087 | 2 | 81,322,575,999 | 100 | 88 | 2 | 149,280,953,216 | | | |
| | | <i>Jumlah indikator SPM RS pada Seksi Anggaran dan Mobilisasi Dana yang memenuhi standar (indikator)</i> | | | 2 | | 2 | | 2 | | 100 | | 2 | | | | |
| | | <i>Jumlah indikator SPM RS pada Subbag Umum yang memenuhi standar (indikator)</i> | | | 4 | | 4 | | 4 | | 100 | | 4 | | | | |
| | | <i>Jumlah indikator SPM RS pada Subbag Kepegawaian yang memenuhi standar (indikator)</i> | | | 2 | | 3 | | 2 | | 67 | | 2 | | | | |
| | | <i>Jumlah indikator SPM RS pada Subbag perencanaan informasi yang memenuhi standar (indikator)</i> | | | 3 | | 1 | | 1 | | 100 | | 1 | | | | |
| | | <i>Jumlah indikator SPM RS pada Seksi Pelayanan Medis yang memenuhi standar (indikator)</i> | | | 53 | | 65 | | 57 | | 88 | | 57 | | | | |
| | | <i>Jumlah indikator SPM RS pada Seksi Pelayanan Keperawatan yang memenuhi standar (indikator)</i> | | | 3 | | 3 | | 3 | | 100 | | 3 | | | | |
| | | <i>Jumlah indikator SPM RS pada Seksi Penunjang Medis yang memenuhi standar (indikator)</i> | | | 20 | | 20 | | 18 | | 90 | | 18 | | | | |
| | | <i>Jumlah indikator SPM RS pada Seksi Penunjang Non Medis yang memenuhi standar (indikator)</i> | | | 9 | | 10 | | 10 | | 100 | | 10 | | | | |
| 1:02:02 | PROGRAM PEMENUHAN UPAYA KESEHATAN PERORANGAN DAN UPAYA KESEHATAN MASYARAKAT | <i>Persentase capaian indikator SPM bidang keuangan sesuai dengan standar</i> | 100 | 80,981,438,614 | 100 | 24,453,984,730 | 100 | 16,194,011,800 | 100 | 14,903,756,639 | 100 | 92 | 100 | 39,357,741,369 | 100 | 49 | |
| | | <i>Persentase Capaian indikator SPM bidang tata usaha sesuai dengan standar</i> | 78 | | 75 | | 76 | | 87.5 | | 115 | | 87.5 | | 112 | | |
| | | <i>Persentase indikator SPM bidang pelayanan yang memenuhi standar</i> | 89 | | 87.5 | | 88 | | 82.19 | | 93 | | 82.19 | | 92 | | |
| | | <i>Persentase indikator SPM bidang penunjang yang memenuhi standar</i> | 92 | | 94 | | 91 | | 93 | | 103 | | 93 | | 101 | | |
| 1.02.02.2.01 | Kegiatan Penyediaan Fasilitas Pelayanan Kesehatan untuk UKM dan UKP Kewenangan Daerah Kabupaten/Kota | <i>Persentase pemenuhan sarana, prasarana, dan peralatan Rumah Sakit yang sesuai standar</i> | | | 61.53 | 24,453,984,730 | 61 | 17,652,263,689 | 65.17 | 14,903,756,639 | 107 | 84 | 65.17 | 39,357,741,369 | | | |
| 1.02.02.2.01.05 | Sub Kegiatan Pengembangan Rumah Sakit | <i>Jumlah gedung rumah sakit yang terbangun sesuai standar</i> | | | 0 | | 0 | 0 | 0 | 0 | 0 | 0 | 0 | 0 | | | |
| 1.02.02.2.01.08 | Rehabilitasi dan Pemeliharaan Rumah Sakit | <i>Jumlah gedung rumah sakit yang direnovasi sesuai standar</i> | | | 0 | | 11 | 4,522,153,953 | 10.00 | 3,825,092,578 | 91 | 85 | 10.00 | 3,825,092,578 | | | |
| 1.02.02.2.01.12 | Pengadaan Sarana Fasilitas Pelayanan Kesehatan | <i>Jumlah Sarana Fasilitas Pelayanan Kesehatan yang tersedia sesuai standar</i> | | | 0 | | 1 | 1,028,655,000 | 1.00 | 832,382,065 | 100 | 81 | 1.00 | 832,382,065 | | | |

| Kode | Urusan / Bidang Urusan Pemerintahan Daerah dan Program / Kegiatan | Indikator Kinerja Program (outcome) / Kegiatan (output) / Sub Kegiatan (output) | Capaian Kinerja P-RPJMD pada Tahun 2023 (Akhir Periode RPJMD) | | Realisasi Capaian Kinerja RKPD s/d Tahun 2021 | | Target Kinerja dan Anggaran RKPD Tahun berjalan yg dievaluasi Tahun 2022 | | Realisasi Capaian Kinerja dan Anggaran RKPD yang Dievaluasi Tahun 2022 | | Tingkat Capaian Kinerja dan Realisasi Anggaran RKPD (%) | | Realisasi Kinerja dan Anggaran RKPD s/d Tahun 2022 | | Tingkat Capaian Kinerja & Realisasi Anggaran RPJMD s/d (%) Tahun 2022 | | Perangkat Daerah Penanggung Jawab |
|-----------------|--|---|---|-----------------|---|-----------------|--|-----------------|--|-----------------|---|-----|--|-----------------|---|-------|-----------------------------------|
| | | | K | Rp. | K | Rp. | K | Rp. | K | Rp. | K | Rp. | K | Rp. | K | Rp. | |
| 1 | 2 | 3 | 4 | | 5 | | 6 | | 7 | | 8=7/6*100% | | 9 = 5 + 7 | | 10= 9/4*100% | | 11 |
| 1.02.02.2.01.13 | Pengadaan Prasarana dan Pendukung Fasilitas Pelayanan Kesehatan | Jumlah prasarana dan pendukung fasilitas pelayanan yang tersedia sesuai standar | | | 0 | | 2 | 1,633,111,600 | 2.00 | 1,633,111,500 | 100 | 100 | 2.00 | 1,633,111,500 | | | |
| 1.02.02.2.01.14 | Sub kegiatan Pengadaan Alat Kesehatan/Alat Penunjang Medik Fasilitas Pelayanan Kesehatan | Jumlah Alat kesehatan/alat penunjang medik fasilitas pelayanan kesehatan yang tersedia sesuai standar | | | 155 | 20,711,616,532 | 107 | 8,768,448,895 | 82.00 | 8,421,682,068 | 77 | 96 | 82.00 | 29,133,298,600 | | | |
| 1.02.02.2.01.16 | Sub kegiatan pengadaan obat, vaksin | Jumlah obat/vaksin/Reagen/BAHP /Bahan Kimia yang tersedia sesuai standar | | | 3 | 2,031,159,113 | 3 | 1,458,251,889 | 0 | 0 | 0 | 0 | 0 | 2,031,159,113 | | | |
| 1.02.02.2.01.17 | Sub kegiatan Pengadaan Bahan Habis Pakai | Jumlah reagen/BAHP/bahan kimia yang tersedia sesuai standar | | | 2 | 1,711,209,085 | 3 | 241,642,352 | 3.00 | 191,488,428 | 100 | 79 | 3.00 | 1,902,697,513 | | | |
| 1.02.03 | PROGRAM PENINGKATAN KAPASITAS SUMBER DAYA KESEHATAN | Persentase sumber daya manusia kesehatan yang memenuhi standar kompetensi | 100 | 300,000,000 | 100 | 4,432,545,381 | 100 | 70,000,003 | 100 | 70,000,000 | 100 | 100 | 100 | 4,502,545,381 | 100 | 1,501 | |
| 1.02.03.2.02 | Kegiatan Perencanaan Kebutuhan dan pendayagunaan sumber daya manusia kesehatan untuk UKP dan UKM di wilayah Kab/Kota | Persentase tenaga kesehatan yang memperoleh insentif penanganan Covid-19 | | | 100 | 4,432,545,381 | 100 | 70,000,003 | 100 | 70,000,000 | 100 | 100 | 100 | 4,502,545,381 | | | |
| 1.02.03.2.02.02 | Sub kegiatan Pemenuhan Kebutuhan Sumber Daya Manusia Kesehatan Sesuai Standar | Jumlah tenaga kesehatan non ASN yang menangani Covid-19(orang) | | | 91 | 4,432,545,381 | 20 | 70,000,003 | 20 | 70,000,000 | 100 | 100 | 20 | 4,502,545,381 | | | |
| | | Jumlah Sumber Daya Manusia Kesehatan yang Memenuhi Standar di Fasilitas Pelayanan Kesehatan (Fasyankes) | | | | | | | | 0 | | | | 0 | | | |
| 1.02 | URUSAN PEMERINTAH BIDANG KESEHATAN | | | | | | | | | | | | | | | | RSUD DOLOPO |
| 1.01.01 | PROGRAM PENUNJANG URUSAN PEMERINTAH DAERAH KABUPATEN / KOTA | Nilai SAKIP Perangkat Daerah | 86 | 107,460,427,043 | 79.59 | 109,935,390,423 | 83 | 139,334,470,118 | 82.9 | 117,241,790,608 | 100 | 84 | 82.9 | 227,177,181,031 | 96 | 211 | |
| | | Kepuasan ASN terhadap Pelayanan Sekretariat Perangkat Daerah | 90 | | 91.8 | | 88 | | 91.8 | | 104 | | 91.8 | | 102 | | |
| | | Persentase capaian indikator SPM bidang keuangan yang sesuai standar | 100 | | 100 | | 100 | | 100 | | 100 | | 100 | | 100 | | |
| | | Persentase capaian indikator SPM bagian tata usaha yang sesuai standar | 87.5 | | 87.5 | | 87.50 | | 100 | | 114 | | 100 | | 114 | | |
| | | Persentase capaian indikator SPM bidang pelayanan yang sesuai standar | 97.83 | | 93.62 | | 97.83 | | 93.6 | | 96 | | 93.6 | | 96 | | |
| | | Persentase capaian indikator SPM bidang penunjang yang sesuai standar | 100 | | 100 | | 96.88 | | 100 | | 103 | | 100 | | 100 | | |
| 01.01.01.02 | Administrasi Keuangan Perangkat Daerah | Persentase pemenuhan gaji dan tunjangan ASN | | | 100 | 13,476,992,342 | 100 | 11,550,946,659 | 100 | 11,277,544,792 | 100 | 98 | 100 | 24,754,537,134 | | | |
| | | Persentase pemenuhan insentif nakes ASN yang menangani Covid-19 | | | 100 | | 0 | | 100 | | | | 100 | | | | |
| 01.01.01.02.01 | Penyediaan Gaji dan Tunjangan ASN | Jumlah ASN (orang) | | | 155 | 13,476,992,342 | 170 | 11,550,946,659 | 169 | 11,277,544,792 | 99 | 98 | 169 | 24,754,537,134 | | | |
| | | Jumlah nakes ASN yang menangani Covid-19 (orang) | | | 75 | | 100 | | 75 | | 75 | | 75 | | | | |
| 1.01.01.10 | Kegiatan Peningkatan Pelayanan BLUD | Persentase capaian indikator SPM subbagian umum sesuai dengan standar | | | 100 | 96,458,398,081 | 100 | 127,783,523,459 | 100 | 105,964,245,816 | 100 | 83 | 100 | 202,422,643,897 | | | |
| | | Persentase capaian indikator SPM subbagian kepegawaian sesuai dengan standar | | | 66.67 | | 67 | | 100 | | 150 | | 100 | | | | |
| | | Persentase capaian indikator SPM subbagian perencanaan sesuai dengan standar | | | 100 | | 100 | | 100 | | 100 | | 100 | | | | |
| | | Persentase capaian indikator SPM seksi pelayanan medis sesuai dengan standar | | | 95.45 | | 100 | | 95.5 | | 95 | | 95.5 | | | | |

| Kode | Urusan / Bidang Urusan Pemerintahan Daerah dan Program / Kegiatan | Indikator Kinerja Program (outcome) / Kegiatan (output) / Sub Kegiatan (output) | Capaian Kinerja P-RPJMD pada Tahun 2023 (Akhir Periode RPJMD) | | Realisasi Capaian Kinerja RKPD s/d Tahun 2021 | | Target Kinerja dan Anggaran RKPD Tahun berjalan yg dievaluasi Tahun 2022 | | Realisasi Capaian Kinerja dan Anggaran RKPD yang Dievaluasi Tahun 2022 | | Tingkat Capaian Kinerja dan Realisasi Anggaran RKPD (%) | | Realisasi Kinerja dan Anggaran RKPD s/d Tahun 2022 | | Tingkat Capaian Kinerja & Realisasi Anggaran RPJMD s/d (%) Tahun 2022 | | Perangkat Daerah Penanggung Jawab | |
|---------------|---|--|---|----------------|---|----------------|--|--------------------|--|----------------|---|-----|--|----------------|---|-------|-----------------------------------|--|
| | | | K | Rp. | K | Rp. | K | Rp. | K | Rp. | K | Rp. | K | Rp. | K | Rp. | | |
| 1 | 2 | 3 | 4 | | 5 | | 6 | | 7 | | 8=7/6*100% | | 9 = 5 + 7 | | 10= 9/4*100% | | 11 | |
| | | <i>Presentase capaian indikator SPM seksi keperawatan sesuai dengan standar</i> | | | 92 | | 96 | | 92 | | 96 | | 92 | | | | | |
| | | <i>Presentase capaian indikator SPM seksi penunjang medis sesuai dengan standar</i> | | | 100 | | 95.83 | | 100 | | 104 | | 100 | | | | | |
| | | <i>Presentase capaian indikator SPM seksi penunjang non medis sesuai dengan standar</i> | | | 100 | | 100 | | 100 | | 100 | | 100 | | | | | |
| | | <i>Presentase capaian indikator SPM seksi anggaran dan mobilisasi dana sesuai dengan standar</i> | | | 100 | | 100 | | 100 | | 100 | | 100 | | | | | |
| | | <i>Presentase capaian indikator SPM seksi verifikasi dan akuntansi sesuai dengan standar</i> | | | 100 | | 100 | | 100 | | 100 | | 100 | | | | | |
| 1.01.01.10.01 | Pelayanan dan Penunjang Pelayanan BLUD | <i>Terpenuhinya Operasional Pelayanan dan Pendukung Pelayanan (Tahun)</i> | | | 1 | 96,458,398,081 | 1 | 127,783,523,459.00 | 1.00 | | 105,964,245,816 | 100 | 83 | 1.00 | 202,422,643,897 | | | |
| | | <i>Jumlah indikator SPM subbagian kepegawaian sesuai dengan standar (Indikator)</i> | | | 3 | | 2 | | 3 | | 150 | | 3 | | | | | |
| | | <i>Jumlah indikator SPM subbagian perencanaan sesuai dengan standar (Indikator)</i> | | | 1 | | 1 | | 1 | | 100 | | 1 | | | | | |
| | | <i>Jumlah indikator SPM seksi pelayanan medis sesuai dengan standar (Indikator)</i> | | | 21 | | 20 | | 21 | | 105 | | 21 | | | | | |
| | | <i>Jumlah indikator SPM seksi keperawatan sesuai dengan standar (Indikator)</i> | | | 23 | | 22 | | 23 | | 105 | | 23 | | | | | |
| | | <i>Jumlah indikator SPM seksi penunjang medis sesuai dengan standar (Indikator)</i> | | | 24 | | 22 | | 24 | | 109 | | 24 | | | | | |
| | | <i>Jumlah indikator SPM seksi penunjang non medis sesuai dengan standar (Indikator)</i> | | | 7 | | 6 | | 7 | | 117 | | 7 | | | | | |
| | | <i>Jumlah indikator SPM seksi anggaran dan mobilisasi dana sesuai dengan standar (Indikator)</i> | | | 3 | | 3 | | 3 | | 100 | | 3 | | | | | |
| | | <i>Jumlah indikator SPM seksi verifikasi dan akuntansi sesuai dengan standar (Indikator)</i> | | | 1 | | 1 | | 1 | | 100 | | 1 | | | | | |
| | | <i>Jumlah indikator SPM subbagian umum sesuai dengan standar (Indikator)</i> | | | 4 | | 4 | | 4 | | 100 | | 4 | | | | | |
| 1.02.02 | PROGRAM PEMENUHAN UPAYA KESEHATAN PERORANGAN DAN UPAYA KESEHATAN MASYARAKAT | <i>Presentase capaian indikator SPM bidang pelayanan sesuai dengan standar</i> | 97.83 | 53,662,179,377 | 93.62 | 16,958,786,573 | 97.83 | 41,522,456,313 | 93.6 | 37,812,630,500 | 96 | 91 | 93.6 | 54,771,417,073 | 96 | 102 | | |
| | | <i>Presentase capaian indikator SPM bidang penunjang sesuai dengan standar</i> | 100 | | 100 | | 96.88 | | 100 | | 103 | | 100 | | 100 | | | |
| 1.02.02.01 | Kegiatan Penyediaan Fasilitas Pelayanan Kesehatan untuk UKM dan UKP Kewenangan Daerah Kabupaten/ Kota | <i>Presentase pemenuhan sarana, prasarana dan pelayanan rumah sakit yang sesuai standar</i> | | | 67.26 | 16,958,786,573 | 66 | 41,522,456,313 | 67.3 | 37,812,630,500 | 102 | 91 | 67.3 | 54,771,417,073 | | | | |
| 1.02.02.01.05 | Pengembangan Rumah Sakit | <i>Jumlah gedung rumah sakit yang diadakan (unit)</i> | | | 1 | 4,343,295,313 | 0 | 0 | 0 | 0 | 0 | 0 | 0 | 4,343,295,313 | | | | |
| 1.02.02.01.12 | Pengadaan Sarana Fasilitas Pelayanan Kesehatan | <i>Terpenuhinya sarana fasilitas rumah sakit (paket)</i> | | | 1 | 8,374,343,700 | 24 | 1,200,000,000 | 24 | 1,191,357,760 | 100 | 99 | 24 | 9,565,701,460 | | | | |
| 1.02.02.01.13 | Pengadaan Prasarana dan Pendukung Fasilitas Pelayanan Kesehatan | <i>Terpenuhinya Prasarana rumah Sakit (paket)</i> | | | 0 | 0 | 6 | 37,530,000,000 | 6 | 33,836,771,740 | 100 | 90 | 6 | 33,836,771,740 | | | | |
| 1.02.02.01.14 | Pengadaan Alat Kesehatan / Alat Penunjang Medik Fasilitas Pelayanan Kesehatan | <i>Terpenuhinya Alat Kesehatan Rumah Sakit (paket)</i> | | | 1 | 4,241,147,560 | 16 | 2,792,456,313 | 16 | 2,784,501,000 | 100 | 100 | 16 | 7,025,648,560 | | | | |
| 1.02.03 | PROGRAM PENINGKATAN KAPASITAS SUMBER DAYA MANUSIA KESEHATAN | <i>Presentase sumber daya manusia kesehatan yang memenuhi standar kompetensi</i> | 100 | 303,709,372 | 100 | 2,778,214,319 | 100 | 413,928,574 | 0 | 313,928,574 | 0 | 76 | 0 | 3,092,142,893 | 0 | 1,018 | | |

| Kode | Urusan / Bidang Urusan Pemerintahan Daerah dan Program / Kegiatan | Indikator Kinerja Program (outcome) / Kegiatan (output) / Sub Kegiatan (output) | Capaian Kinerja P-RPJMD pada Tahun 2023 (Akhir Periode RPJMD) | | Realisasi Capaian Kinerja RKPD s/d Tahun 2021 | | Target Kinerja dan Anggaran RKPD Tahun berjalan yg dievaluasi Tahun 2022 | | Realisasi Capaian Kinerja dan Anggaran RKPD yang Dievaluasi Tahun 2022 | | Tingkat Capaian Kinerja dan Realisasi Anggaran RKPD (%) | | Realisasi Kinerja dan Anggaran RKPD s/d Tahun 2022 | | Tingkat Capaian Kinerja & Realisasi Anggaran RPJMD s/d (%) Tahun 2022 | | Perangkat Daerah Penanggung Jawab |
|--|--|---|---|----------------|---|----------------|--|----------------|--|----------------|---|-----|--|----------------|---|---------|---|
| | | | K | Rp. | K | Rp. | K | Rp. | K | Rp. | K | Rp. | K | Rp. | K | Rp. | |
| 1 | 2 | 3 | 4 | | 5 | | 6 | | 7 | | 8=7/6*100% | | 9 = 5 + 7 | | 10= 9/4*100% | | 11 |
| 1.02.03.02 | Perencanaan Kebutuhan dan Pemandangan Sumberdaya Manusia Kesehatan untuk UKP dan UKM di Wilayah Kabupaten/Kota | Persentase pemenuhan insentif nakes non ASN yang menangani Covid- 19 | | | 100 | 2,778,214,319 | 100 | 413,928,574 | 100 | 313,928,574 | 100 | 76 | 100 | 3,092,142,893 | | | |
| 1.02.03.02.02 | Sub Kegiatan Pemenuhan Sumber Daya Manusia Kesehatan sesuai Standar | Jumlah tenaga kesehatan non ASN yang menangani Covid-19(orang) | | | 75 | 2,778,214,319 | 75 | 413,928,574 | 75 | 313,928,574 | 100 | 76 | 75 | 3,092,142,893 | | | |
| RATA-RATA CAPAIAN KINERJA URUSAN PEMERINTAH BIDANG KESEHATAN (%) | | | | | | | | | | | | | | | 89.77 | #VALUE! | |
| PREDIKSI KINERJA | | | | | | | | | | | | | | | Tinggi | #VALUE! | |
| 1.03 | URUSAN PEMERINTAH BIDANG PEKERJAAN UMUM DAN PENATAAN RUANG | | | | | | | | | | | | | | | | Dinas Pekerjaan Umum dan Penataan Ruang |
| 1.01.01 | PROGRAM PENUNJANG URUSAN PEMERINTAH DAERAH KABUPATEN / KOTA | Nilai SAKIP Perangkat Daerah | 86 | | 75.31 | 11,624,173,147 | 83 | 15,706,873,569 | 77.35 | 13,900,813,371 | 93 | 89 | 77 | 25,524,986,518 | 90 | 59 | |
| | | Kepuasan ASN terhadap pelayanan kesekretariatan Perangkat Daerah | 90 | 43,541,751,901 | | | 90 | | 90 | | 100 | | 90 | | 100 | | |
| 1.01.01.01 | Kegiatan Perencanaan, Penganggaran, dan Evaluasi Kinerja Perangkat Daerah | Persentase jumlah dokumen pemerintah yang sesuai dengan peraturan yang berlaku | | | 90.9 | 55,197,500 | 100 | 85,513,400 | 67 | 82,835,300 | 67 | 97 | 67 | 138,032,800 | | | |
| 1.01.01.01.01 | Penyusunan Dokumen Perencanaan Perangkat Daerah | Jumlah dokumen perencanaan laporan pemerintah yang disusun (dokumen) | | | 6 | 55,197,500 | 6 | 85,513,400 | 6 | 82,835,300 | 100 | 97 | 6 | 138,032,800 | | | |
| 1.01.01.02 | Administrasi Keuangan Perangkat Daerah | Persentase Kebutuhan Gaji dan Tunjangan ASN yang Terpenuhi | | | | 9,384,729,011 | 100 | 9,980,362,429 | 100 | 9,046,317,440 | 100 | 91 | 100 | 18,431,046,451 | | | |
| 1.01.01.02.01 | Penyediaan Gaji dan Tunjangan ASN | Tercukupinya belanja ASN (bulan) | | | | 9,384,729,011 | 12 | 9,980,362,429 | 12 | 9,046,317,440 | 100 | 91 | 12 | 18,431,046,451 | | | |
| | | Jumlah gaji dan tunjangan ASN yang terbayar (Bulan) | | | 12 | | | | | | | | | | | | |
| 1.01.01.03 | Administrasi Barang Milik Daerah pada Perangkat Daerah | Persentase Kebutuhan Gaji dan Tunjangan ASN yang Terpenuhi | | | | 9,275,000 | 100 | 393,613,000 | 100 | 303,055,289 | 100 | 77 | 100 | 312,330,289 | | | |
| 1.01.01.03.06 | Penatausahaan Barang Milik Daerah pada SKPD | Tersusunnya dokumen aset SKPD (dokumen) | | | | 9,275,000 | 1 | 393,613,000 | 1 | 303,055,289 | 100 | 77 | 1 | 312,330,289 | | | |
| | | Jumlah dokumen asset yang tersusun (dokumen) | | | 1 | | | | | | | | | | | | |
| 1.01.01.06 | Administrasi Umum Perangkat Daerah | Persentase kebutuhan administrasi umum perangkat daerah yang terpenuhi | | | 76.63 | 549,604,279 | 100 | 947,625,779 | 100 | 682,266,479 | 100 | 72 | 100 | 1,231,870,758 | | | |
| 1.01.01.06.01 | Penyediaan Komponen Instalasi Listrik/Penerangan Bangunan Kantor | Jumlah kebutuhan alat listrik dan penerangan kantor yang terpenuhi (bulan) | | | 12 | 6,371,700 | 12 | 9,183,235 | 12 | 9,143,000 | 100 | 100 | 12 | 15,514,700 | | | |
| 1.01.01.06.02 | Penyediaan Peralatan dan Perengkapan Kantor | Jumlah kebutuhan peralatan gedung kantor yang terpenuhi (bulan) | | | 12 | 50,843,500 | 12 | 166,731,405 | 12 | 70,106,690 | 100 | 42 | 12 | 120,950,190 | | | |
| 1.01.01.06.03 | Penyediaan Peralatan Rumah Tangga | Jumlah kebutuhan spanduk dan alat / bahan kebersihan kantor yang terpenuhi | | | 12 | 40,116,900 | 12 | 33,411,850 | 12 | 23,510,600 | 100 | 70 | 12 | 63,627,500 | | | |
| 1.01.01.06.04 | Penyediaan Bahan Logistik Kantor | Jumlah kebutuhan ATK dan mamin rapat yang terpenuhi (bulan) | | | 12 | 207,001,750 | 12 | 236,772,089 | 12 | 199,276,500 | 100 | 84 | 12 | 406,278,250 | | | |
| 1.01.01.06.05 | Penyediaan Barang Cetak dan Penggandaan | Jumlah kebutuhan fotocopy, cetak dan jilid yang terpenuhi (bulan) | | | 12 | 18,974,200 | 12 | 43,799,850 | 12 | 22,240,400 | 100 | 51 | 12 | 41,214,600 | | | |
| 1.01.01.06.06 | Penyediaan Bahan Bacaan dan Peraturan Perundang-Undangan | Jasa publikasi, koran dan majalah yang terbayar (bulan) | | | | 53,610,000 | 12 | 64,114,350 | 12 | 54,934,000 | 100 | 86 | 12 | 108,544,000 | | | |
| | | Jumlah kebutuhan bahan bacaan dan publikasi yang terpenuhi (bulan) | | | 12 | | | | | | | | | | | | |
| 1.01.01.06.09 | Penyelenggaraan Rapat Koordinasi dan Konsultasi SKPD | Jumlah perjalanan dinas luar dan dalam yang terpenuhi (bulan) | | | 12 | 172,686,229 | 12 | 393,613,000 | 12 | 303,055,289 | 100 | 77 | 12 | 475,741,518 | | | |
| 1.01.01.07 | Pengadaan Barang Milik Daerah Penunjang Urusan Pemerintah Daerah | Persentase barang milik daerah penunjang urusan pemerintah daerah yang diadakan | | | 0 | 1,600,171,030 | 100 | 1,597,889,400 | 100 | 1,597,889,400 | 100 | 100 | 100 | 1,597,889,400 | | | |
| 1.01.01.07.03 | Pengadaan Alat Besar | Jumlah alat berat, alat ukur dan bahan laboratorium yang diadakan (Paket) | | | 0 | 1,545,700,000 | 1 | 1,543,455,000 | 1 | 1,543,455,000 | 100 | 100 | 1 | 1,543,455,000 | | | |
| | Pengadaan Mebel | Jumlah mebel kantor yang diadakan | | | 1 | 54,471,030 | 1 | 54,434,400 | 1 | 54,434,400 | 100 | 100 | 1 | 54,434,400 | | | |

| Kode | Urusan / Bidang Urusan Pemerintahan Daerah dan Program / Kegiatan | Indikator Kinerja Program (outcome) / Kegiatan (output) / Sub Kegiatan (output) | Capaian Kinerja P-RPJMD pada Tahun 2023 (Akhir Periode RPJMD) | | Realisasi Capaian Kinerja RKPD s/d Tahun 2021 | | Target Kinerja dan Anggaran RKPD Tahun berjalan yg dievaluasi Tahun 2022 | | Realisasi Capaian Kinerja dan Anggaran RKPD yang Dievaluasi Tahun 2022 | | Tingkat Capaian Kinerja dan Realisasi Anggaran RKPD (%) | | Realisasi Kinerja dan Anggaran RKPD s/d Tahun 2022 | | Tingkat Capaian Kinerja & Realisasi Anggaran RPJMD s/d (%) Tahun 2022 | | Perangkat Daerah Penanggung Jawab |
|---------------|--|--|---|----------------|---|----------------|--|------------------------|--|-----------------|---|----------------|--|-----|---|-----|-----------------------------------|
| | | | K | Rp. | K | Rp. | K | Rp. | K | Rp. | K | Rp. | K | Rp. | K | Rp. | |
| 1 | 2 | 3 | 4 | | 5 | | 6 | | 7 | | 8=7/6*100% | | 9 = 5 + 7 | | 10= 9/4*100% | | 11 |
| 1.01.01.07.06 | Pengadaan Peralatan dan Mesin Lainnya | Tercukupinya peralatan dan mesin kantor yang diadakan (unit) Jumlah peralatan dan mesin kebutuhan kantor yang diadakan (unit) | | | 0 | 0 | 0 | 0 | 0 | 0 | 0 | 0 | | | | | |
| 1.01.01.08 | Penyediaan Jasa Penunjang Urusan Pemerintah Daerah | Persentase penyediaan jasa penunjang urusan pemerintah daerah yang terpenuhi | 94.64 | 690,552,906 | 100 | 915,068,269 | 100 | 861,800,352 | 100 | 94 | 100 | 1,552,353,258 | | | | | |
| 1.01.01.08.02 | Penyediaan Jasa Komunikasi, Sumber Daya Air dan Listrik | Ketersediaan air, listrik dan telepon kebutuhan kantor (bulan) Jumlah kebutuhan air, listrik dan telepon kebutuhan kantor yang terpenuhi (bulan) | 12 | 127,685,794 | 12 | 164,237,004 | 12 | 140,233,243 | 100 | 85 | 12 | 267,919,037 | | | | | |
| 1.01.01.08.04 | Penyediaan Jasa Pelayanan Umum Kantor | Tercukupinya jasa pelayanan umum kantor (bulan) Jumlah jasa administrasi, jasa kebersihan dan jasa keamanan yang terpenuhi (bulan) | 12 | 562,867,112 | 12 | 750,831,265 | 12 | 721,567,109 | 100 | 96 | 12 | 1,284,434,221 | | | | | |
| 1.01.01.09 | Pemeliharaan Barang Milik Daerah Penunjang Urusan Pemerintah Daerah | Persentase barang milik daerah penunjang urusan pemerintah daerah yang diadakan | 74.42 | 934,814,451 | 100 | 1,784,519,662 | 100 | 1,326,649,111 | 100 | 74 | 100 | 2,261,463,562 | | | | | |
| 1.01.01.09.01 | Penyediaan Jasa Pemeliharaan, Biaya Pemeliharaan dan Pajak Kendaraan Perorangan Dinas atau Kendaraan Dinas Jabatan | Terpeliharanya kendaraan dinas jabatan (bulan) Jumlah kendaraan dinas jabatan yang terpelihara (unit) | 8 | 208,014,047 | 12 | 397,325,644 | 12 | 268,183,656 | 100 | 67 | 12 | 476,197,703 | | | | | |
| 1.01.01.09.02 | Penyediaan Jasa Pemeliharaan, Biaya Pemeliharaan, Pajak, dan Perizinan Kendaraan Dinas Operasional atau Lapangan | Terpeliharanya kendaraan dinas lapangan (bulan) Jumlah kendaraan dinas operasional / lapangan yang terpelihara (bulan) | 12 | 48,172,454 | 12 | 65,741,276 | 12 | 53,016,699 | 100 | 81 | 12 | 101,189,153 | | | | | |
| 1.01.01.09.03 | Penyediaan Jasa Pemeliharaan, Biaya Pemeliharaan dan Perizinan Alat Besar | Jumlah sarana prasarana alat berat dan alat ukur bahan laboratorium yang dipelihara (unit) Jumlah sarana prasarana alat berat yang dipelihara (unit) Jumlah laporan hasil uji laboratorium yang dicetak (berkas) Jumlah lokasi yang terlayani alat berat (lokasi) | 15 | 541,867,400 | 15 | 1,076,467,730 | 15 | 847,492,120 | 100 | 79 | 15 | 1,389,359,520 | | | | | |
| 1.01.01.09.05 | Pemeliharaan Mebel | Jumlah mebel kantor yang terpelihara (bulan) | 12 | 5,263,500 | 12 | 9,150,460 | 12 | 7,425,000 | 100 | 81 | 12 | 12,688,500 | | | | | |
| 1.01.01.09.09 | Pemeliharaan/ Rehabilitasi Gedung Kantor dan Bangunan Lainnya | Jumlah sarana prasarana gedung kantor kondisi baik (bulan) | 12 | 131,497,050 | 12 | 235,834,552 | 12 | 150,531,636 | 100 | 64 | 12 | | | | | | |
| 1.03.06 | PROGRAM PENGELOLAAN DAN PENGEMBANGAN DRAINASE | Persentase saluran drainase kondisi baik Persentase trotoar kondisi baik | 4.86 3.83 | 11,376,072,137 | 4.149 2.45 | 3,290,110,646 | 4.49 3.17 | 24,649,619,986 5.90 | 4.62 186 | 98 5.90 | 4.62 5.90 | 27,460,963,326 | 95 154 | 241 | | | |
| 1.03.06.01 | Pengelolaan dan Pengembangan Sistem Drainase yang Terhubung Langsung dengan Sungai dalam Daerah Kab/Kota | Persentase panjang saluran drainase / gorong-gorong dan trotoar dalam kondisi baik | 6.599 | 3,290,110,646 | 7.66 | 24,649,619,986 | 11 | 24,170,852,680 | 137 | 98 | 11 | 27,460,963,326 | | | | | |
| 1.03.06.01.07 | Rehabilitasi Saluran Drainase Perkotaan | | | | | 10,065,000,000 | | 9,604,281,600 | | 95 | | 9,604,281,600 | | | | | |
| 1.03.06.01.09 | Operasi dan Pemeliharaan Sistem Drainase | Jumlah saluran drainase yang dibangun atau direhabilitasi (unit) Panjang saluran drainase yang ditingkatkan (km) Panjang trotoar yang ditingkatkan (km) | 2.747 0 | 3,290,110,646 | 6.200 1.700 | 14,584,619,986 | 4550.00 2.43 | 14,566,571,080 | 73 0 | 4550.00 2.43 | | 17,856,681,726 | | | | | |
| 1.03.07 | PROGRAM PENGEMBANGAN PERMUKIMAN | Persentase panjang jalan lingkungan kondisi baik | 50.78 | 16,010,266,516 | 49.099 | 2,454,500,356 | 49.50 | 4,606,714,014 | 62.55 | 95 | 62.55 | 6,821,922,056 | 123 | 43 | | | |

| Kode | Urusan / Bidang Urusan Pemerintahan Daerah dan Program / Kegiatan | Indikator Kinerja Program (outcome) / Kegiatan (output) / Sub Kegiatan (output) | Capaian Kinerja P-RPJMD pada Tahun 2023 (Akhir Periode RPJMD) | | Realisasi Capaian Kinerja RKPD s/d Tahun 2021 | | Target Kinerja dan Anggaran RKPD Tahun berjalan yg dievaluasi Tahun 2022 | | Realisasi Capaian Kinerja dan Anggaran RKPD yang Dievaluasi Tahun 2022 | | Tingkat Capaian Kinerja dan Realisasi Anggaran RKPD (%) | | Realisasi Kinerja dan Anggaran RKPD s/d Tahun 2022 | | Tingkat Capaian Kinerja & Realisasi Anggaran RPJMD s/d (%) Tahun 2022 | | Perangkat Daerah Penanggung Jawab |
|---------------|--|--|---|-----------------|---|----------------|--|------------------|--|----------------|---|-----|--|----------------|---|-----|-----------------------------------|
| | | | K | Rp. | K | Rp. | K | Rp. | K | Rp. | K | Rp. | K | Rp. | K | Rp. | |
| 1 | 2 | 3 | 4 | | 5 | | 6 | | 7 | | 8=7/6*100% | | 9 = 5 + 7 | | 10= 9/4*100% | | 11 |
| 1.03.07.01 | Penyelenggaraan Infrastruktur Pada Pemukiman di Kawasan Strategis Daerah Kabupaten/Kota | Persentase jumlah infrastruktur kawasan pemukiman di kawasan strategis daerah yang ditingkatkan | | | 49.099 | 2,454,500,356 | 49.50 | 4,606,714,014 | | 4,367,421,700 | 0 | 95 | | 6,821,922,056 | | | |
| 1.03.07.01.01 | Pembangunan dan Pengembangan Infrastruktur Kawasan Permukiman di Kawasan Strategis Daerah Kab/ Kota | Jumlah sarana prasarana jalan kawasan strategis yang dibangun atau direhabilitasi (unit) Panjang jalan lingkungan yang ditingkatkan (km) Jumlah akses jalan wisata yang dipelihara / direhabilitasi (lokasi) | | | | 2,454,500,356 | 10 | 4,606,714,014 | | 4,367,421,700 | 0 | 95 | | 6,821,922,056 | | | |
| | | | | | 1,068 | | 2 | | 0.93 | | 44 | | 0.93 | | | | |
| | | | | | 0 | | | | | | | | | | | | |
| 1.03.10 | PROGRAM PENYELENGGARAAN JALAN | Persentase panjang jalan kabupaten kondisi mantap Persentase jumlah jembatan kondisi baik | 29.54 | 101,752,337,106 | 74.13 | 24,445,395,431 | 28.15 | 73,230,252,336 | 76.89 | 70,615,869,280 | 273 | 96 | 76.89 | 95,061,264,711 | 260 | 93 | |
| | | | 86.61 | | 85.71 | | 86.16 | | 86.16 | | 100 | | 86.16 | | 99 | | |
| 1.03.10.01 | Penyelenggaraan Jalan Kabupaten/Kota | Persentase panjang jalan kabupaten kondisi baik | | | 21.13 | 24,445,395,431 | 28.15 | 73,230,252,336 | | 70,615,869,280 | 0 | 96 | | 95,061,264,711 | | | |
| 1.03.10.01.05 | Pembangunan Jalan | jumlah ruas jalan yang ditingkatkan (unit) Panjang jalan yang ditingkatkan (km) | | | | 10,308,305,500 | 2 | 0 | | 0 | 0 | 0 | | 10,308,305,500 | | | |
| | | | | | 8.637 | | | | | | | | | | | | |
| 1.03.10.01.08 | Rekonstruksi Jalan | Panjang jalan yang direkonstruksi | | | | | 3 | 9,891,373,125.00 | 3.91 | 7,904,460,135 | 121 | 80 | 3.91 | 7,904,460,135 | | | |
| 1.03.10.01.09 | Rehabilitasi Jalan | jumlah ruas jalan dan penahan jalan yang direhabilitasi atau ditingkatkan (unit) Panjang jalan yang direhabilitasi (km) | | | | 3,110,516,010 | 8 | 31,964,436,755 | | 31,685,308,946 | 0 | 99 | | 34,795,824,956 | | | |
| | | | | | 1.262 | | | | | | | | | | | | |
| 1.03.10.01.10 | Pemeliharaan Berkala Jalan | jumlah ruas jalan yang ditingkatkan (unit) | | | | | 5 | 7,767,952,432 | | 7,728,393,130 | 0 | 99 | | 7,728,393,130 | | | |
| 1.03.10.01.11 | Pemeliharaan Rutin Jalan | Jumlah wilayah jalan yang dipelihara (kecamatan) Jumlah wilayah jalan yang dipelihara (wilayah) Panjang jalan kondisi sedang (km) | | | | 9,071,824,421 | 15 | 16,796,680,463 | | 16,625,085,478 | 0 | 99 | | 25,696,909,899 | | | |
| | | | | | 2 | | | | | | | | | | | | |
| | | | | | 393.787 | | | | | | | | | | | | |
| 1.03.10.01.18 | Rehabilitasi Jembatan | Jumlah jembatan yang ditingkatkan/dipelihara (unit) Jumlah jembatan yang ditingkatkan (buah) | | | | 1,436,591,800 | 1 | 5,227,161,344 | 2.00 | 5,206,539,780 | 200 | 100 | 2.00 | 6,643,131,580 | | | |
| | | | | | 1 | | | | | | | | | | | | |
| 1.03.10.01.23 | Pengawasan Teknis Penyelenggaraan Jalan / Jembatan | Administrasi penunjang operasional kegiatan DAK (paket) Administrasi penunjang operasional kegiatan DAK jalan yang diadakan (kegiatan) | | | | 518,157,700 | 1 | 1,582,648,217 | 1.00 | 1,466,081,811 | 100 | 93 | 1.00 | 1,984,239,511 | | | |
| | | | | | 1 | | | | | | | | | | | | |
| 1.03.11 | PROGRAM PENGEMBANGAN JASA KONSTRUKSI | Persentase peningkatan jumlah SDM jasa konstruksi yang bersertifikat | 67.69 | 770,668,999 | 52.05 | 41,322,000 | 44.62 | 252,807,206 | 60.77 | 135,945,400 | 136 | 54 | 60.77 | 177,267,400 | 90 | 23 | |
| 1.03.11.01 | Penyelenggaraan Pelatihan Tenaga Terampil Konstruksi | Persentase peningkatan SDM jasa konstruksi bersertifikat tenaga terampil | | | 86.66 | 26,300,000 | 100 | 167,343,652 | 100 | 69,776,000 | 100 | 42 | 100 | 96,076,000 | | | |
| 1.03.11.01.04 | Pelaksanaan Pelatihan Tenaga Terampil Konstruksi | Jumlah tenaga terampil konstruksi yang bersertifikat (peserta) Jumlah tenaga terampil yang bersertifikat (orang) | | | | 26,300,000 | 80 | 167,343,652 | | 69,776,000 | 0 | 42 | | 96,076,000 | | | |
| | | | | | 44 | | | | | | | | | | | | |
| 1.03.11.02 | Penyelenggaraan Sistem Informasi Jasa Konstruksi Cakupan Daerah Kab/Kota | Persentase ketersediaan perangkat pendukung layanan informasi jasa konstruksi yang terpenuhi | | | 57 | 15,022,000 | 100 | 56,277,207 | 100 | 54,203,800 | 100 | 96 | 100 | 69,225,800 | | | |
| 1.03.11.02.02 | Penyediaan Perangkat Pendukung Layanan Informasi Jasa Konstruksi | Jumlah dokumen harga bahan dan upah yang disusun (dokumen) Jumlah dokumen jasa konstruksi yang disusun (dokumen) | | | | 15,022,000 | 1 | 56,277,207 | | 54,203,800 | 0 | 96 | | 69,225,800 | | | |
| | | | | | 3 | | | | | | | | | | | | |
| 1.03.11.04 | Pengawasan Tertib Usaha, Tertib Penyelenggaraan dan Tertib Pemanfaatan Jasa Konstruksi | Persentase jumlah pelaksanaan seminar / sosialisasi / bimtek jasa konstruksi yang diadakan | | | 0 | 0 | 100 | 29,186,347 | 100 | 11965600 | 100 | 41 | 100 | 11,965,600 | | | |
| 1.03.11.04.03 | Pengawasan dan Evaluasi Tertib Usaha, Tertib Penyelenggaraan, dan Tertib Pemanfaatan Jasa Konstruksi | Sosialisasi / bimtek / workshop / lokakarya pembinaan jasa konstruksi yang diadakan (kali) | | | | | 0 | 29,186,347 | | 11,965,600 | 0 | 41 | | 11,965,600 | | | |

| Kode | Urusan / Bidang Urusan Pemerintahan Daerah dan Program / Kegiatan | Indikator Kinerja Program (outcome) / Kegiatan (output) / Sub Kegiatan (output) | Capaian Kinerja P-RPJMD pada Tahun 2023 (Akhir Periode RPJMD) | | Realisasi Capaian Kinerja RKPD s/d Tahun 2021 | | Target Kinerja dan Anggaran RKPD Tahun berjalan yg dievaluasi Tahun 2022 | | Realisasi Capaian Kinerja dan Anggaran RKPD yang Dievaluasi Tahun 2022 | | Tingkat Capaian Kinerja dan Realisasi Anggaran RKPD (%) | | Realisasi Kinerja dan Anggaran RKPD s/d Tahun 2022 | | Tingkat Capaian Kinerja & Realisasi Anggaran RPJMD s/d (%) Tahun 2022 | | Perangkat Daerah Penanggung Jawab |
|---------------|---|--|---|----------------|---|----------------|--|----------------|--|----------------|---|-----|--|----------------|---|-----|-----------------------------------|
| | | | K | Rp. | K | Rp. | K | Rp. | K | Rp. | K | Rp. | K | Rp. | K | Rp. | |
| 1 | 2 | 3 | 4 | | 5 | | 6 | | 7 | | 8=7/6*100% | | 9 = 5 + 7 | | 10= 9/4*100% | | 11 |
| | | | K | Rp. | K | Rp. | K | Rp. | K | Rp. | K | Rp. | K | Rp. | K | Rp. | |
| | | Jumlah pelaksanaan pengawasan penyediaan jasa konstruksi (buah) | | | 30 | | | | | | | | | | | | |
| 1.03.02 | PROGRAM PENGELOLAAN SUMBER DAYA AIR | Persentase luas baku sawah yang terlayani air irigasi | 84.79 | 67,049,385,875 | 84.98 | 16,692,490,981 | 84.71 | 24,668,927,702 | 85 | 23,864,632,489 | 101 | 97 | 85 | 40,557,123,470 | 101 | 60 | |
| 1.03.02.01 | Pengelolaan SDA dan Bangunan Pengamanan Pantai pada Wilayah Sungai (WS) dalam 1 (satu) Daerah Kabupaten/Kota | Persentase pengelolaan SDA dan sarana prasarana pengendali banjir yang terkelola | | | 98.81 | 3,455,697,300 | 100 | 6,889,461,486 | 100 | 6,848,480,250 | 100 | 99 | 100 | 10,304,177,550 | | | |
| 1.03.02.01.04 | Penyusunan Pola dan Rencana Pengelolaan SDA WS Kewenangan Kabupaten/Kota | Jumlah dokumen perencanaan pola dan rencana pengelolaan SDA (Dokumen) | | | | | 1 | 116,100,000 | 1.00 | 115,130,950 | 100 | 99 | 1.00 | 115,130,950 | | | |
| 1.03.02.01.07 | Pembangunan Sumur Air Tanah untuk Air Baku (Dinas PUPR) | Jumlah sumur pompa dalam kondisi baik (unit) | | | 261 | 2,293,450,000 | 13 | 3,292,400,810 | 13.00 | 3,281,355,000 | 100 | 100 | 13.00 | 5,574,805,000 | | | |
| 1.03.02.01.27 | Rehabilitasi Kanal Banjir | Jumlah sarana prasarana pengendali banjir yang terbangun (lokasi) | | | | 790,783,000 | 10 | 2,594,561,534 | 10 | 2,583,908,300 | 100 | 100 | 10 | 3,374,691,300 | | | |
| | | Panjang saluran pembuang kondisi baik (m) | | | 4,202.55 | | | | | | | | | | | | |
| | | Jumlah sarana pengendali banjir yang terbangun / terpelihara (lokasi) | | | 6 | | | | | | | | | | | | |
| 1.03.02.01.54 | Operasi dan Pemeliharaan Kanal Banjir | Jumlah sarana prasarana pengendali banjir yang dipelihara (lokasi) | | | | 371,464,300 | 2 | 669,400,000 | 2 | 659,392,800 | 100 | 99 | 2 | 1,030,857,100 | | | |
| | | Jumlah wilayah rawan banjir yang dipelihara (wilayah) | | | 3 | | | | | | | | | | | | |
| 1.03.02.01.63 | Koordinasi dan Sinkronisasi Peningkatan dan Kapasitas Kelembagaan Pengelolaan SDA Kewenangan Kabupaten/ Kota | Administrasi penunjang operasional kegiatan yang diadakan (paket) | | | - | 0 | 1 | 216,999,142 | 1 | 208,693,200 | 100 | 96 | 1 | 208,693,200 | | | |
| 1.03.02.02 | Pengembangan dan Pengelolaan Sistem Irigasi Primer dan Sekunder pada Daerah Irigasi yang Luasnya dibawah 1000 Ha dalam 1 (satu) Daerah Kabupaten/Kota | Persentase pengembangan dan pengelolaan system irigasi primer dan sekunder pada daerah irigasi kewenangan kabupaten kondisi baik | | | 94.15 | 13,236,793,681 | 100 | 17,779,466,216 | | 17,016,152,239 | 0 | 96 | | 30,252,945,920 | | | |
| 1.03.02.02.08 | Peningkatan Jaringan Irigasi Permukaan | Panjang saluran irigasi yang ditingkatkan (m) | | | 6,682 | 10,182,870,929 | 7 | 3,917,471,319 | | 3,840,501,850 | 0 | 98 | | 14,023,372,779 | | | |
| 1.03.02.02.13 | Peningkatan Jaringan Irigasi Air Tanah | Jumlah jaringan irigasi perpipaan yang ditingkatkan (lokasi) | | | 1 | 99,545,000 | 5 | 596,600,000 | 5.00 | 590,698,000 | 100 | 99 | 5.00 | 690,243,000 | | | |
| | | Jumlah saluran perpipaan sumur pompa dalam yang ditingkatkan (lokasi) | | | | | | | | | | | | | | | |
| 1.03.02.02.14 | Rehabilitasi Jaringan Irigasi Permukaan | Jumlah daerah irigasi yang ditingkatkan (lokasi) | | | | 1,398,253,300 | 7 | 11,074,169,644 | 7.00 | 10,727,336,144 | 100 | 97 | 7.00 | 12,125,589,444 | | | |
| | | Panjang Jaringan Irigasi Permukaan yang Direhabilitasi | | | 5 | | | | | | | | | | | | |
| 1.03.02.02.21 | Operasi dan Pemeliharaan Jaringan Irigasi Permukaan | Jumlah wilayah irigasi yang dipelihara (Wilayah) | | | 2 | 1,410,922,300 | 2 | 1,776,257,118 | 2.00 | 1,557,861,838 | 100 | 88 | 2.00 | 2,968,784,138 | | | |
| | | Panjang saluran irigasi yang dipelihara (m) | | | 63,158 | | | | | | | | | | | | |
| 1.03.02.02.28 | Pengelolaan dan Pengawasan Alokasi Air Irigasi | Administrasi penunjang operasional kegiatan DAK yang dipelihara (paket) | | | 1 | 145,202,152 | | 414,968,135 | | 299,754,407 | | 72 | | 444,956,559 | | | |
| 1.03.03 | PROGRAM PENGELOLAAN DAN PENGEMBANGAN SISTEM PENYEDIAAN AIR MINUM | Persentase perluasan akses pelayanan air bersih (SR) | 2.69 | 18,297,284,499 | 2.26 | 5,074,860,100 | 2.47 | 9,924,738,996 | 3.19 | 9,520,723,200 | 129 | 96 | 3.19 | 14,595,583,300 | 119 | 80 | |
| 1.03.03.01 | Pengelolaan dan Pengembangan Sistem Penyediaan Air Minum (SPAM) di Daerah Kabupaten/Kota | Persentase pengelolaan dan pengembangan system penyediaan air minum yang terpenuhi | | | 94.12 | 5,074,860,100 | 100 | 9,924,738,996 | 100 | 9,520,723,200 | 100 | 96 | 100 | 14,595,583,300 | | | |
| 1.03.03.01.04 | Pembangunan SPAM Jaringan Perpipaan di Kawasan Perdesaan | Jumlah jaringan SPAM yang ditingkatkan (lokasi) | | | 7 | 245,000,000 | 19 | 837,019,014 | 21.00 | 783,035,900 | 111 | 94 | 21.00 | 1,028,035,900 | | | |
| 1.03.03.01.06 | Peningkatan SPAM Jaringan di Kawasan Perdesaan | Jumlah jaringan air bersih yang dibangun (lokasi) | | | | 4,699,860,100 | 7 | 6,632,998,000 | | 6,492,299,300 | 0 | 98 | | 11,192,159,400 | | | |
| | | Jumlah SR yang dibangun (SR) | | | 669 | | | | | | | | | | | | |
| 1.03.03.01.07 | Perluasan SPAM Jaringan Perpipaan di Kawasan Perdesaan | Panjang jaringan perpipaan yang ditingkatkan (m) | | | 8,640 | 130,000,000 | | 2,454,721,982 | | 2,245,388,000 | | 91 | | 2,375,388,000 | | | |

| Kode | Urusan / Bidang Urusan Pemerintahan Daerah dan Program / Kegiatan | Indikator Kinerja Program (outcome) / Kegiatan (output) / Sub Kegiatan (output) | Capaian Kinerja P-RPJMD pada Tahun 2023 (Akhir Periode RPJMD) | | Realisasi Capaian Kinerja RKPD s/d Tahun 2021 | | Target Kinerja dan Anggaran RKPD Tahun berjalan yg dievaluasi Tahun 2022 | | Realisasi Capaian Kinerja dan Anggaran RKPD yang Dievaluasi Tahun 2022 | | Tingkat Capaian Kinerja dan Realisasi Anggaran RKPD (%) | | Realisasi Kinerja dan Anggaran RKPD s/d Tahun 2022 | | Tingkat Capaian Kinerja & Realisasi Anggaran RPJMD s/d (%) Tahun 2022 | | Perangkat Daerah Penanggung Jawab |
|--|--|--|---|----------------|---|---------------|--|---------------|--|---------------|---|-----|--|----------------|---|-----|-----------------------------------|
| | | | K | Rp. | K | Rp. | K | Rp. | K | Rp. | K | Rp. | K | Rp. | K | Rp. | |
| 1 | 2 | 3 | 4 | | 5 | | 6 | | 7 | | 8=7/6*100% | | 9 = 5 + 7 | | 10= 9/4*100% | | 11 |
| 1.03.08 | PROGRAM PENATAAN BANGUNAN GEDUNG | Persentase penyelenggaraan bangunan gedung pemerintah yang terpenuhi | 100 | 30,744,154,976 | 98.95 | 9,860,424,060 | 88.14 | 9,806,593,762 | 88.14 | 9,632,912,827 | 100 | 98 | 88.14 | 19,493,336,887 | 88 | 63 | |
| 1.03.08.01 | Penyelenggaraan Bangunan Gedung di Wilayah Daerah Kabupaten/Kota, Pemberian Izin Mendirikan Bangunan (IMB) dan Sertifikat Laik Fungsi Bangunan Gedung | Persentase jumlah sarpras dan gedung pemerintah kondisi baik sesuai rencana | | | 1.69 | 9,860,424,060 | 6.78 | 9,806,593,762 | | 9,632,912,827 | 0 | 98 | | 19,493,336,887 | | | |
| 1.03.08.01.01 | Penyelenggaraan Penertiban Izin Mendirikan Bangunan (IMB), Sertifikat Laik Fungsi (SLF), Peran Tenaga Ahli Bangunan Gedung (TABG), Pendataan Bangunan Gedung, serta Implementasi SIMBG | Administrasi penunjang operasional kegiatan KRR (paket) | | | | 1,168,000 | 1 | 171,950,209 | 1.00 | 78,710,000 | 100 | 46 | 1.00 | 79,878,000 | | | |
| | | Jumlah dokumen pendukung penyelenggaraan bangunan gedung (dokumen) | | | 1 | | | | | | | | | | | | |
| 1.03.08.01.02 | Perencanaan, Pembangunan, Pengawasan, dan Pemanfaatan Bangunan Gedung Daerah Kabupaten/Kota | Jumlah gedung kantor yang dipelihara (gedung) | | | | 9,859,256,060 | 4 | 9,634,643,553 | 4.00 | 9,554,202,827 | 100 | 99 | 4.00 | 19,413,458,887 | | | |
| | | Jumlah gedung kantor / dinas / badan yang direhabilitasi (gedung) | | | 1 | | | | | | | | | | | | |
| 1.03.05 | PROGRAM PENGELOLAAN DAN PENGEMBANGAN SISTEM AIR LIMBAH | Persentase sarana limbah domestik setempat yang terbangun | 8.64 | 5,107,220,124 | 6.98 | 1,779,248,200 | 0.40 | 5,001,581,567 | 0.60 | 4,904,997,561 | 150 | 98 | 0.60 | 6,684,245,761 | 7 | 131 | |
| 1.03.05.01 | Pengelolaan dan Pengembangan Air Limbah Domestik dalam Daerah Kabupaten/Kota | Persentase pengembangan domestik air limbah domestik yang terpenuhi | | | 97.12 | 1,779,248,200 | 0.40 | 5,001,581,567 | 0.60 | 4,904,997,561 | 150 | 98 | 0.60 | 6,684,245,761 | | | |
| 1.03.05.01.06 | Pembangunan/Penyediaan Sub Sistem Pengelolaan Setempat | Jumlah SPALD-S yang dibangun (unit) | | | 200 | 1,567,143,600 | 640 | 4,897,481,325 | 1122.00 | 4,844,997,561 | 175 | 99 | 1122.00 | 6,412,141,161 | | | |
| 1.03.05.01.010 | Operasi dan Pemeliharaan Sistem Pengelolaan Air Limbah Domestik | Administrasi penunjang operasional kegiatan IPLT (paket) | | | 1 | 212,104,600 | 1 | 104,100,242 | 1.00 | 60,000,000 | 100 | 58 | 1.00 | 272,104,600 | | | |
| 1.03.12 | PROGRAM PENYELENGGARAAN PENATAAN RUANG | Persentase dokumen rencana umum tata ruang dan rencana rinci tata ruang yang tersusun | 40 | 4,307,068,026 | 0 | 684,276,100 | 100 | 2,007,016,688 | 100 | 1,992,101,650 | 100 | 99 | 100 | 2,676,377,750 | 250 | 62 | |
| 1.03.12.01 | Penetapan Rencana Tata Ruang wilayah (RTRW) dan Rencana Rinci Tata Ruang (RRTR) Kabupaten/ Kota | Persentase jumlah dokumen rencana tata ruang dan rencana rinci tata ruang yang terpenuhi | | | 91.97 | 629,736,900 | 100 | 1,827,745,388 | 100 | 1,820,754,150 | 100 | 100 | 100 | 2,450,491,050 | | | |
| 1.03.12.02.01 | Pelaksanaan Persetujuan Substansi, Evaluasi, Konsultasi Evaluasi dan Penetapan RTRW Kabupaten / Kota | Jumlah dokumen rencana tata ruang yang tersusun (dokumen) | | | | 385,556,300 | 3 | 169,910,992 | 3.00 | 169,266,800 | 100 | 100 | 3.00 | 554,823,100 | | | |
| | | Jumlah dokumen kelengkapan RTRW yang disusun (dokumen) | | | 3 | | | | | | | | | | | | |
| | | Berkas kelengkapan dokumen RTRW yang terinci (berkas) | | | 5 | | | | | | | | | | | | |
| 1.03.12.02.02 | Pelaksanaan Persetujuan Substansi, Evaluasi dan Penetapan RRTR Kabupaten/Kota | Jumlah dokumen rencana rinci tata ruang yang tersusun (dokumen) | | | | 244,180,600 | 6 | 1,657,834,396 | 6.00 | 1,651,487,350 | 100 | 100 | 6.00 | 1,895,667,950 | | | |
| | | Jumlah dokumen kelengkapan RRTR yang disusun (dokumen) | | | 6 | | | | | | | | | | | | |
| | | Berkas kelengkapan dokumen RRTR yang terinci (berkas) | | | 10 | | | | | | | | | | | | |
| 1.03.12.04 | Koordinasi dan Sinkronisasi Pengendalian Pemanfaatan Ruang Daerah Kabupaten/Kota | Persentase jumlah kajian teknis tata ruang yang dikeluarkan | | | 100 | 54,539,200 | 100 | 179,271,300 | 100 | 171,347,500 | 100 | 96 | 100 | 225,886,700 | | | |
| 1.03.12.04.04 | Koordinasi Pelaksanaan Penataan Ruang | Jumlah dokumen kajian dan data kegiatan pemanfaatan ruang (paket) | | | 2 | 54,539,200 | 2 | 179,271,300 | 2.00 | 171,347,500 | 100 | 96 | | 225,886,700 | | | |
| | | Jumlah dokumen kajian dan informasi pemanfaatan ruang (dokumen) | | | 2 | | | | | | | | | | | | |
| | | Berkas kelengkapan dokumen kajian dan informasi pemanfaatan ruang (paket) | | | 1 | | | | | | | | | | | | |
| RATA-RATA CAPAIAN KINERJA URUSAN PEMERINTAH BIDANG PEKERJAAN UMUM DAN PENATAAN RUANG (%) | | | | | | | | | | | | | | | 130.75 | 68 | |

| Kode | Urusan / Bidang Urusan Pemerintahan Daerah dan Program / Kegiatan | Indikator Kinerja Program (outcome) / Kegiatan (output) / Sub Kegiatan (output) | Capaian Kinerja P-RPJMD pada Tahun 2023 (Akhir Periode RPJMD) | | Realisasi Capaian Kinerja RKPD s/d Tahun 2021 | | Target Kinerja dan Anggaran RKPD Tahun berjalan yg dievaluasi Tahun 2022 | | Realisasi Capaian Kinerja dan Anggaran RKPD yang Dievaluasi Tahun 2022 | | Tingkat Capaian Kinerja dan Realisasi Anggaran RKPD (%) | | Realisasi Kinerja dan Anggaran RKPD s/d Tahun 2022 | | Tingkat Capaian Kinerja & Realisasi Anggaran RPJMD s/d (%) Tahun 2022 | | Perangkat Daerah Penanggung Jawab |
|-------------------------|---|---|---|----------------|---|---------------|--|---------------|--|---------------|---|-----|--|---------------|---|-----|--|
| | | | 4 | | 5 | | 6 | | 7 | | 8=7/6*100% | | 9 = 5 + 7 | | 10= 9/4*100% | | |
| | | | K | Rp. | K | Rp. | K | Rp. | K | Rp. | K | Rp. | K | Rp. | K | Rp. | |
| PREDIKAT KINERJA | | | | | | | | | | | | | | | | | |
| Sangat Tinggi | | | | | | | | | | | | | | | | | |
| Sedang | | | | | | | | | | | | | | | | | |
| 1.04 | URUSAN PEMERINTAH BIDANG PERUMAHAN DAN KAWASAN PERMUKIMAN | | | | | | | | | | | | | | | | Dinas Perumahan dan Kawasan Permukiman |
| 1.01.01 | PROGRAM PENUNJANG URUSAN PEMERINTAHAN DAERAH KABUPATEN / | Nilai SAKIP Perangkat Daerah | 86 | 13,109,674,732 | 86.1 | 4,111,757,242 | 80.01 | 4,908,639,868 | 86.10 | 4,406,357,230 | 108 | 90 | 100 | 8,518,114,472 | 116 | 65 | |
| | | Hasil Survei Kepuasan ASN | 90 | | 96 | | 86 | 96.00 | | | 112 | | 96.00 | | 107 | | |
| 1.01.01.01 | Perencanaan, Penganggaran, dan Evaluasi Kinerja Perangkat Daerah | Jumlah dokumen perencanaan, penganggaran dan evaluasi kinerja perangkat daerah | | | | 10,412,700 | 1 | 41,268,360 | 1 | 32,335,500 | 100 | 78 | 1 | 42,748,200 | | | |
| | | Persentase Dokumen perencanaan, penganggaran dan evaluasi kinerja yang disusun sesuai dengan aturan | | | 100 | | | | | | | | | | | | |
| 1.01.01.01.06 | Koordinasi dan Penyusunan Laporan Capaian Kinerja dan Ikhtisar Realisasi Kinerja SKPD | Jumlah dokumen Laporan Capaian Kinerja dan Ikhtisar Realisasi Kinerja SKPD yang disusun | | | 3 | 10,412,700 | 3 | 41,268,360 | 3.00 | 32,335,500 | 100 | 78 | 3.00 | 42,748,200 | | | |
| 1.01.01.02 | Administrasi Keuangan Perangkat Daerah | Jumlah Laporan Keuangan Perangkat Daerah | | | | 3,186,124,408 | 1 | 3,378,741,293 | 1.00 | 3,057,198,496 | 100 | 90 | 1.00 | 6,243,322,904 | | | |
| | | Persentase pegawai yang terpenuhi pengajiannya | | | 100 | | 100 | 100.00 | | | 100 | | 100.00 | | | | |
| 1.01.01.02.01 | Penyediaan Gaji dan Tunjangan ASN | Jumlah Orang yang Menerima Gaji dan Tunjangan ASN | | | 38 | 3,186,124,408 | 50 | 3,378,741,293 | 49 | 3,057,198,496 | 98 | 90 | 49 | 6,243,322,904 | | | |
| 1.01.01.06 | Administrasi Umum Perangkat Daerah | Jumlah Penyediaan Administrasi Umum Perangkat Daerah | | | | 299,113,290 | 12 | 534,783,425 | 12 | 469,237,901 | 100 | 88 | 12 | 768,351,191 | | | |
| | | Persentase layanan administrasi Umum yang tersedia | | | 100 | | | | | | | | | | | | |
| 1.01.01.06.02 | Penyediaan Peralatan dan Perlengkapan Kantor | Tersedianya Peralatan dan Perlengkapan Kantor | | | | 78,650,000 | 12 | 150,268,980 | 12.00 | 149,604,450 | 100 | 100 | 12.00 | 228,254,450 | | | |
| | | Jumlah Peralatan dan Perlengkapan Kantor yang Tersedia | | | 1 | | 1 | 1.00 | | | 100 | | 1.00 | | | | |
| 1.01.01.06.04 | Penyediaan Bahan Logistik Kantor | Jumlah bahan logistik kantor yang tersedia | | | 12 | 137,475,100 | 12 | 159,153,417 | 12 | 158,077,626 | 100 | 99 | 12 | 295,552,726 | | | |
| 1.01.01.06.05 | Penyediaan Barang Cetak dan Penggandaan | Tersedianya Barang Cetak dan Penggandaan | | | | 25,691,000 | 12 | 34,527,028 | 12 | 24,250,400 | 100 | 70 | 12 | 49,941,400 | | | |
| | | Jumlah Barang Cetak dan Penggandaan yang Tersedia | | | 3 | | | | | | | | | | | | |
| 1.01.01.06.06 | Penyediaan Bahan Bacaan dan Peraturan Perundang-undangan | Jumlah Bahan Bacaan dan Peraturan Perundang-undangan yang Tersedia | | | 12 | 8,040,000 | 12 | 8,870,000 | 12 | 7,480,000 | 100 | 84 | 12 | 15,520,000 | | | |
| 1.01.01.06.09 | Penyelenggaraan Rapat Koordinasi dan Konsultasi SKPD | Jumlah perjalanan Dinas Luar Daerah dan Dalam Daerah yang dilaksanakan | | | 12 | 49,257,190 | 12 | 181,964,000 | 6 | 129,825,425 | 50 | 71 | 6 | 179,082,615 | | | |
| 1.01.01.07 | Pengadaan Barang Milik Daerah Penunjang Urusan Pemerintah Daerah | Persentase kebutuhan sarana prasarana baru yang tercukupi | | | 100 | 88,350,000 | 100 | 5,941,500 | 100 | 5,500,000 | 100 | 93 | 100 | 93,850,000 | | | |
| | | Jumlah Peralatan dan Mesin yang tersedia | | | 2 | 73,150,000 | 0 | 0 | 0 | 0 | 0 | 0 | | 73,150,000 | | | |
| 1.01.01.07.10 | Pengadaan Sarana dan Prasarana Gedung Kantor atau Bangunan Lainnya | Tersedianya sarana dan prasarana gedung kantor | | | | 15,200,000 | 12 | 5,941,500 | 12 | 5,500,000 | 100 | 93 | 12 | 20,700,000 | | | |
| | | Jumlah Sarana dan Prasarana Gedung Kantor yang tersedia | | | 1 | | | | | | | | | | | | |
| 1.01.01.08 | Penyediaan Jasa Penunjang Urusan Pemerintahan Daerah | Jumlah Penyediaan Jasa Penunjang Urusan Pemerintahan Daerah | | | | 284,242,054 | 12 | 685,213,079 | 12 | 595,537,582 | 100 | 87 | 12 | 879,779,636 | | | |
| | | Persentase jasa penunjang yang tercukupi | | | 100 | | | | | | | | | | | | |
| 1.01.01.08.02 | Penyediaan Jasa Komunikasi, Sumber Daya Air dan Listrik | Tersedianya Jasa Komunikasi, Sumber Daya Air dan Listrik | | | | 44,973,335 | 12 | 76,644,329 | 12 | 63,851,280 | 100 | 83 | 12 | 108,824,615 | | | |
| | | Jumlah Jasa Komunikasi Sumber Daya Air Dan Listrik Yang Terpenuhi | | | 3 | | | | | | | | | | | | |
| 1.01.01.08.04 | Penyediaan Jasa Pelayanan Umum Pelayanan Umum Kantor | Tersedianya Jasa Komunikasi, Sumber Daya Air dan Listrik | | | | 239,268,719 | 12 | 608,568,750 | 12 | 531,686,302 | 100 | 87 | 12 | 770,955,021 | | | |
| | | Jumlah Tenaga Pelayanan Umum yang tersedia | | | 6 | | | | | | | | | | | | |

| Kode | Urusan / Bidang Urusan Pemerintahan Daerah dan Program / Kegiatan | Indikator Kinerja Program (outcome) / Kegiatan (output) / Sub Kegiatan (output) | Capaian Kinerja P-RPJMD pada Tahun 2023 (Akhir Periode RPJMD) | | Realisasi Capaian Kinerja RKPD s/d Tahun 2021 | | Target Kinerja dan Anggaran RKPD Tahun berjalan yg dievaluasi Tahun 2022 | | Realisasi Capaian Kinerja dan Anggaran RKPD yang Dievaluasi Tahun 2022 | | Tingkat Capaian Kinerja dan Realisasi Anggaran RKPD (%) | | Realisasi Kinerja dan Anggaran RKPD s/d Tahun 2022 | | Tingkat Capaian Kinerja & Realisasi Anggaran RPJMD s/d (%) Tahun 2022 | | Perangkat Daerah Penanggung Jawab |
|---------------|---|---|---|----------------|---|---------------|--|---------------|--|---------------|---|-------------|--|---------------|---|-----|-----------------------------------|
| | | | K | Rp. | K | Rp. | K | Rp. | K | Rp. | K | Rp. | K | Rp. | K | Rp. | |
| 1 | 2 | 3 | 4 | | 5 | | 6 | | 7 | | 8=7/6*100% | | 9 = 5 + 7 | | 10= 9/4*100% | | 11 |
| 1.01.01.09 | Pemeliharaan Barang Milik Daerah Penunjang Urusan Pemerintahan Daerah | Persentase sarana prasarana yang layak fungsi | | | 100 | 243,514,790 | 100 | 262,692,211 | 94 | 246,547,751 | 94 | 94 | 94 | 490,062,541 | | | |
| 1.01.01.09.02 | Penyediaan Jasa Pemeliharaan, Biaya Pemeliharaan, Pajak dan Perizinan Kendaraan Dinas Operasional atau Lapangan | Tersedianya Jasa Pemeliharaan, Biaya Pemeliharaan, Pajak, dan Perizinan Kendaraan Dinas Operasional atau Lapangan Jumlah Kendaraan Dinas yang dipelihara | | | 5 | 148,264,790 | 12 | 220,762,211 | 12 | 204,617,751 | 100 | 93 | 12 | 352,882,541 | | | |
| 1.01.01.09.06 | Pemeliharaan Peralatan dan Mesin Lainnya | Jumlah Peralatan dan Mesin yang terpelihara | | | 15 | 30,250,000 | 12 | 41,930,000 | 12 | 41,930,000 | 100 | 100 | 12 | 72,180,000 | | | |
| | Pemeliharaan/ Rehabilitasi Gedung Kantor dan Bangunan Lainnya | Jumlah Gedung Kantor dan Bangunan yang terpelihara | | | 1 | 65,000,000 | | | | | | | | | | | |
| 1.04.02 | PROGRAM PENGEMBANGAN PERUMAHAN | Persentase rumah tidak layak huni yang tertangani | 4.86 | | 72.25 | 238,337,992 | 60.00 | 744,959,554 | 72.25 | 701,544,105 | 120 | 94 | 72.25 | 939,882,097 | 1,487 | 94 | |
| | | Persentase rumah layak huni yang terbangun bagi korban bencana | 100 | 1,001,325,305 | 0 | | 150 | | | | | | | | | | |
| | | Persentase rumah layak huni yang terbangun bagi masyarakat yang terkena relokasi program Pemerintah Daerah | 100 | | 0 | | 100 | | | | | | | | | | |
| 1.04.02.01 | Pendataan Penyediaan dan Rehabilitasi Rumah Korban Bencana atau Relokasi Program Kabupaten/Kota | Jumlah Dokumen Data Rumah Korban Bencana atau Relokasi Program Pemerintah/Kota | | | 0 | 100,000,000 | 1 | 100,000,000 | 0 | 99,500,400 | 0 | 100 | 0 | 99,500,400 | | | |
| 1.04.02.01.01 | Identifikasi Perumahan di Lokasi Rawan Bencana atau Terkena Relokasi Program Kabupaten/Kota | Jumlah Dokumen Identifikasi Perumahan di Lokasi Rawan Bencana atau Terkena Relokasi Program Kabupaten/Kota | | | 0 | 100,000,000 | 1 | 100,000,000 | 1.00 | 99,500,400 | 100 | 100 | 1.00 | 99,500,400 | | | |
| 1.04.02.03 | Pembangunan dan Rehabilitasi Rumah Korban Bencana atau Relokasi Program Kabupaten/Kota | Jumlah Dokumen Bencana atau Relokasi Program Kabupaten/Kota tertangani | | | 0 | 50,000,000 | 1 | 270,806,83 | 100 | 54 | 1 | 27,080,683 | | | | | |
| 1.04.02.03.01 | Rehabilitasi Rumah bagi Korban Bencana | Jumlah Rumah bagi Korban Bencana yang direhabilitasi | | | | 50,000,000 | 10.00 | 27,080,683 | 100 | 54 | 10.00 | 27,080,683 | | | | | |
| 1.04.02.05 | Pembinaan Pengelolaan Rumah Susun Umum dan/atau Rumah Khusus | Jumlah Laporan Pembinaan Pengelolaan Rumah Susun Umum dan/atau Rumah Khusus | | | 1 | 238,337,992 | 1 | 594,959,554 | 574,963,022 | 0 | 97 | 813,301,014 | | | | | |
| 1.04.02.05.01 | Fasilitasi Pengelolaan Kelembagaan dan Pemilik/Penghuni Rumah Susun | Jumlah Fasilitasi Pengelolaan Kelembagaan dan Pemilik/ Penghuni Rumah Susun | | | 1 | 179,493,992 | 1 | 359,959,554 | 1 | 346,720,922 | 100 | 96 | 1 | 526,214,914 | | | |
| 1.04.02.05.02 | Penatausahaan Pemanfaatan Rumah Susun Umum | Jumlah Rumah Susun Umum dan/atau Rumah Khusus Terpelihara | | | 1 | 58,844,000 | 1 | 235,000,000 | 1 | 228,242,100 | 100 | 97 | 1 | 287,086,100 | | | |
| 1.04.03 | PROGRAM KAWASAN PRMUKIMAN | Cakupan kawasan kumuh yang tertangani | 55 | 14,470,815,625 | 100 | 2,717,011,861 | 100 | 2,841,469,160 | 100 | 2,755,826,261 | 100 | 97 | 100 | 5,472,838,122 | 182 | 38 | |
| 1.04.03.02 | Penataan dan Peningkatan Kualitas Kawasan Permukiman Kumuh dengan Luas di Bawah 10 (sepuluh) Ha | Jumlah Dokumen Penataan dan Peningkatan Kualitas Permukiman dan penyelenggaraan Perumahan dan Kawasan Permukiman | | | 1 | 198,770,000 | 1 | 295,239,160 | 1 | 237,584,400 | 100 | 80 | 1 | 436,354,400 | | | |
| 1.04.03.02.02 | Penyusunan Rencana Pencegahan dan Peningkatan Kualitas Perumahan Kumuh dan Permukiman Kumuh | Jumlah Dokumen Penyusunan Rencana Pencegahan dan Peningkatan Kualitas Perumahan Kumuh dan Permukiman Kumuh | | | 1 | 198,770,000 | 1 | 295,239,160 | 1.00 | 237,584,400 | 100 | 80 | 1.00 | 436,354,400 | | | |
| 1.04.03.03 | Peningkatan Kualitas Kawasan Permukiman Kumuh dengan Luas di Bawah 10 (sepuluh) Ha | Luas Kawasan Kumuh Tertangani Jumlah Rumah Tidak Layak Huni dan Kawasan Kumuh yang Tertangani | | | 14.2 | 2,518,241,861 | 10 | 2,546,230,000 | 10 | 2,518,241,861 | 100 | 99 | 10 | 5,036,483,722 | | | |
| 1.04.03.03.02 | Perbaikan Rumah Tidak Layak Huni | Jumlah Rumah Tidak Layak Huni Tertangani | | | 245 | 2,011,593,821 | 3,230 | 2,035,000,000 | 3230 | 2,011,593,821 | 100 | 99 | 3230 | 4,023,187,642 | | | |
| 1.04.03.03.06 | Pelaksanaan Pembangunan Pemugaran/ Peremajaan Permukiman Kumuh | Luas Kawasan Kumuh Tertangani | | | 14.2 | 506,648,040 | 2 | 511,230,000 | 2 | 506,648,040 | 100 | 99 | 2 | 1,013,296,080 | | | |
| 1.04.05 | PROGRAM PENINGKATAN PRASARANA, SARANA DAN UTILITAS UMUM (PSU) | Cakupan perumahan yang telah ditingkatkan prasarana, sarana, dan utilitas umumnya | 73 | 1,455,454,955 | 0 | 511,697,094 | 70 | 1,032,564,275 | 70 | 1,010,984,187 | 100 | 98 | 70 | 1,522,681,281 | 96 | 105 | |

| Kode | Urusan / Bidang Urusan Pemerintahan Daerah dan Program / Kegiatan | Indikator Kinerja Program (outcome) / Kegiatan (output) / Sub Kegiatan (output) | Capaian Kinerja P-RPJMD pada Tahun 2023 (Akhir Periode RPJMD) | | Realisasi Capaian Kinerja RKPD s/d Tahun 2021 | | Target Kinerja dan Anggaran RKPD Tahun berjalan yg dievaluasi Tahun 2022 | | Realisasi Capaian Kinerja dan Anggaran RKPD yang Dievaluasi Tahun 2022 | | Tingkat Capaian Kinerja dan Realisasi Anggaran RKPD (%) | | Realisasi Kinerja dan Anggaran RKPD s/d Tahun 2022 | | Tingkat Capaian Kinerja & Realisasi Anggaran RPJMD s/d (%) Tahun 2022 | | Perangkat Daerah Penanggung Jawab |
|--|--|---|---|----------------|---|---------------|--|---------------|--|---------------|---|-----|--|----------------|---|---------------|-----------------------------------|
| | | | K | Rp. | K | Rp. | K | Rp. | K | Rp. | K | Rp. | K | Rp. | K | Rp. | |
| 1 | 2 | 3 | 4 | | 5 | | 6 | | 7 | | 8=7/6*100% | | 9 = 5 + 7 | | 10= 9/4*100% | | 11 |
| 1.04.05.01 | Urusan Penyelenggaraan PSU Perumahan | Persentase Rumah Terlayani PSU | | | 100 | 511,697,094 | 0.7 | 1,032,564,275 | | 1,010,984,187 | 98 | | 1,522,681,281 | | | | |
| 1.04.05.01.01 | Perencanaan Penyediaan PSU Perumahan | Jumlah Dokumen Perencanaan Penyediaan PSU Perumahan | | | 1 | 99,869,000 | 4 | 150,000,000 | 4 | 139,506,855 | 100 | 93 | 4 | 239,375,855 | | | |
| 1.04.05.01.02 | Penyediaan Prasarana, Sarana, dan Utilitas Umum di Perumahan untuk Menunjang Fungsi Hunian | Jumlah Penyediaan Prasarana, Sarana, dan Utilitas Umum di Perumahan untuk Menunjang Fungsi Hunian | | | | 170,028,400 | 3 | 700,000,000 | 3 | 698,368,595 | 100 | 100 | 3 | 868,396,995 | | | |
| | | Jumlah Penyediaan Prasarana, Sarana, dan Utilitas Umum di Perumahan untuk Menunjang Fungsi Hunian | | | 18 | | | | | | | | | | | | |
| 1.04.05.01.03 | Koordinasi dan Sinkronisasi dalam rangka Penyediaan Prasarana, Sarana, dan Utilitas Umum Perumahan | Jumlah Koordinasi dan Sinkronisasi dalam rangka Penyediaan Prasarana, Sarana, dan Utilitas Umum Perumahan | | | | 241,799,694 | 3 | 182,564,275 | 1 | 173,108,737 | 33 | 95 | 1 | 414,908,431 | | | |
| | | Jumlah Koordinasi dan Sinkronisasi dalam rangka Penyediaan Prasarana, Sarana, dan Utilitas Umum Perumahan | | | 3 | | | | | | | | | | | | |
| RATA-RATA CAPAIAN KINERJA URUSAN PEMERINTAH BIDANG PERUMAHAN DAN KAWASAN PERMUKIMAN (%) | | | | | | | | | | | | | | | | 397.46 | 75 |
| PREDIKSI KINERJA | | | | | | | | | | | | | | | | Sangat Tinggi | Sangat Rendah |
| 1.05 | URUSAN PEMERINTAH BIDANG KETENTRAMAN DAN KETERTIBAN UMUM SERTA PERLINDUNGAN MASYARAKAT | | | | | | | | | | | | | | | | Satuan polisi Pamong Praja |
| 1.01.01 | PROGRAM PENUNJANG URUSAN PEMERINTAHAN DAERAH KABUPATEN / | Nilai SAKIP Perangkat Daerah Hasil Survei Kepuasan ASN | 86 | 18,658,777,039 | | 180,533,520 | 80 | 7,563,412,935 | 67 | 7,234,425,263 | 84 | 96 | 67 | 7,414,958,783 | 78 | 40 | |
| 1.01.01.02 | Administrasi Keuangan Perangkat Daerah | Jumlah Orang yang Menerima Gaji dan Tunjangan ASN | 90 | | | 5,105,829,870 | 100 | 5,719,789,286 | 100 | 5,421,612,900 | 100 | 95 | 100 | 10,527,442,770 | | | |
| | | Jumlah Laporan Keuangan Bulanan/ Triwulanan/Semesteran SKPD dan Laporan Koordinasi Penyusunan Laporan Keuangan Bulanan/Triwulanan/Semesteran SKPD | | | | | | | | | | | | | | | |
| | | Persentase Kebutuhan Administrasi Keuangan Perangkat Daerah yang Terpenuhi | 100 | | | | | | | | | | | | | | |
| 1.01.01.02.01 | Penyediaan Gaji dan Tunjangan ASN | Persentase penyediaan Gaji dan Tunjangan yang terpenuhi | | | 100 | 5,072,641,570 | 100 | 5,562,089,286 | 100.00 | 5,270,693,400 | 100 | 95 | 100.00 | 10,343,334,970 | | | |
| 1.01.01.02.07 | Koordinasi dan Penyusunan Laporan Keuangan Bulanan/ Triwulanan/ Semesteran SKPD | Prosentase Teseleenggaranya Pelaporan Keuangan OPD | | | 90 | 33,188,300 | 100 | 157,700,000 | 100.00 | 150,919,500 | 100 | 96 | 100.00 | 184,107,800 | | | |
| 1.01.01.06 | Kegiatan Administrasi Umum Perangkat Daerah | Persentase Kebutuhan Administrasi Umum Perangkat Daerah yang Terpenuhi | | | 90 | 197,586,434 | | 347,000,000 | | 335,540,617 | | 97 | | 533,127,051 | | | |
| 1.01.01.06.01 | Penyediaan Komponen Instalasi Listrik/Penerangan Bangunan Kantor | Tersedianya Peralatan Listrik | | | 90 | 6,758,074 | 100 | 7,000,000 | 100.00 | 6,995,000 | 100 | 100 | 100.00 | 13,753,074 | | | |
| 1.01.01.06.02 | Penyediaan Peralatan dan Perlengkapan Kantor | Jumlah Pelayanan Administrasi Perkantoran yang dilaksanakan | | | 90 | 39,141,080 | 100 | 110,000,000 | 100.00 | 103,335,000 | 100 | 94 | 100.00 | 142,476,080 | | | |
| 1.01.01.06.03 | Penyediaan Peralatan Rumah Tangga | Tersedianya Alat Kebersihan dan Bahan Pembersih | | | | 14,051,504 | 12 | 14,000,000 | 12.00 | 13,013,500 | 100 | 93 | 12.00 | 27,065,004 | | | |
| | | Jumlah Peralatan Rumah Tangga yang disediakan | | | 90 | | | | | | | | | | | | |
| 1.01.01.06.05 | Penyediaan Barang Cetak dan Penggandaan | Jumlah Pelayanan Administrasi Perkantoran Jumlah Pelayanan Administrasi Perkantoran yang dilaksanakan | | | 90 | 14,450,000 | 100 | 29,000,000 | 100.00 | 28,719,857 | 100 | 99 | 100.00 | 43,169,857 | | | |
| 1.01.01.06.06 | Penyediaan Bahan Bacaan dan Peraturan Perundang-undangan | Tersedianya Bahan Bacaan dan Peraturan Perundang-undangan | | | | 3,480,000 | 12 | 7,000,000 | 12.00 | 3,510,000 | 100 | 50 | 12.00 | 6,990,000 | | | |
| | | Jumlah Bahan Bacaan dan Peraturan Perundang-undangan yang disediakan | | | 90 | | | | | | | | | | | | |
| 1.01.01.06.09 | Penyelenggaraan Rapat Koordinasi dan Konsultasi SKPD | Prosentase Jumlah Rapat Koordinasi yang terlaksana | | | 90 | 119,705,776 | 100 | 180,000,000 | 100.00 | 179,967,260 | 100 | 100 | 100.00 | 299,673,036 | | | |

| Kode | Urusan / Bidang Urusan Pemerintahan Daerah dan Program / Kegiatan | Indikator Kinerja Program (outcome) / Kegiatan (output) / Sub Kegiatan (output) | Capaian Kinerja P-RPJMD pada Tahun 2023 (Akhir Periode RPJMD) | | Realisasi Capaian Kinerja RKPD s/d Tahun 2021 | | Target Kinerja dan Anggaran RKPD Tahun berjalan yg dievaluasi Tahun 2022 | | Realisasi Capaian Kinerja dan Anggaran RKPD yang Dievaluasi Tahun 2022 | | Tingkat Capaian Kinerja dan Realisasi Anggaran RKPD (%) | | Realisasi Kinerja dan Anggaran RKPD s/d Tahun 2022 | | Tingkat Capaian Kinerja & Realisasi Anggaran RPJMD s/d (%) Tahun 2022 | | Perangkat Daerah Penanggung Jawab |
|---------------|---|---|---|---------------|---|-------------|--|---------------|--|---------------|---|-----|--|---------------|---|-----|-----------------------------------|
| | | | K | Rp. | K | Rp. | K | Rp. | K | Rp. | K | Rp. | K | Rp. | K | Rp. | |
| 1 | 2 | 3 | 4 | | 5 | | 6 | | 7 | | 8=7/6*100% | | 9 = 5 + 7 | | 10= 9/4*100% | | 11 |
| 1.01.01.08 | Penyediaan Jasa Penunjang Urusan Pemerintahan Daerah | Persentase Jasa Penunjang Urusan Pemerintahan yang disediakan | | | 100 | 448,787,974 | | 1,099,309,993 | | 1,080,249,352 | 98 | | 1,529,037,326 | | | | |
| | | Persentase kebutuhan pengiriman surat yang terpenuhi | | | 100 | | | | | | | | | | | | |
| 1.01.01.08.02 | Penyediaan Jasa Komunikasi, Sumber Daya Air dan Listrik | Jumlah Jasa Komunikasi, Sumber Daya Air dan Listrik yang disediakan | | | 12 | 114,245,462 | 12 | 145,000,000 | 12.00 | 130,707,294 | 100 | 90 | 12.00 | 244,952,756 | | | |
| 1.01.01.08.03 | Penyediaan Jasa Peralatan dan Perlengkapan Kantor | Jumlah Jasa Peralatan dan Perlengkapan Kantor yang disediakan | | | 12 | 3,500,000 | 12 | 32,500,000 | 12.00 | 30,157,986 | 100 | 93 | 12.00 | 33,657,986 | | | |
| 1.01.01.08.04 | Penyediaan Jasa Pelayanan Umum Kantor | Jumlah Pelayanan Administrasi Perkantoran yang dilaksanakan | | | | 331,042,512 | 100 | 921,809,993 | 100.00 | 919,384,072 | 100 | 100 | 100.00 | 1,250,426,584 | | | |
| | | Jumlah Jasa Pelayanan Umum Kantor yang disediakan | | | 12 | | | | | | | | | | | | |
| 1.01.01.09 | Pemeliharaan Barang Milik Daerah Penunjang Urusan Pemerintahan Daerah | Persentase Jasa Penunjang Urusan Pemerintahan yang disediakan | | | 12 | 180,533,520 | | 397,313,656 | | 397,022,394 | 100 | | 577,555,914 | | | | |
| 1.01.01.09.01 | Penyediaan Jasa Pemeliharaan, Biaya Pemeliharaan, dan Pajak Kendaraan Perorangan Dinas atau Kendaraan Dinas Jabatan | Jumlah Kendaraan Dinas Operasional atau Lapangan yang Dipelihara dan Dibayarkan Pajak dan Perizinanny | | | | 180,533,520 | 10 | 397,313,656 | | 397,022,394 | 0 | 100 | | 577,555,914 | | | |
| | | Persentase Jasa Penunjang Urusan Pemerintahan yang disediakan | | | 12 | | | | | | | | | | | | |
| 1.05.02 | PROGRAM PENINGKATAN KETENTERAMAN DAN KETERTIBAN UMUM | Persentase kasus ketenteraman dan ketertiban umum yang diselesaikan sesuai ketentuan | 100 | 5,067,836,866 | 100 | 973,621,230 | 100 | 4,084,586,165 | 100 | 3,873,221,537 | 100 | 95 | 100 | 4,846,842,767 | 100 | 96 | |
| | | Persentase kasus Pelanggaran Perda dan Perkada yang diselesaikan sesuai ketentuan | 100 | | 100 | | 100 | | 100.00 | | 100 | | 100.00 | | 100 | | |
| 1.05.02.01 | Penanganan Gangguan Ketenteraman dan Ketertiban Umum dalam 1 (satu) Daerah Kabupaten/ Kota | Jumlah Gangguan ketenteraman dan ketertiban umum yang ditindak lanjut | | | 4 | 922,628,430 | 25 | 1,174,500,000 | 6 | 1,118,089,340 | 24 | 95 | 6 | 2,040,717,770 | | | |
| 1.05.02.01.01 | Pencegahan Gangguan Ketenteraman dan Ketertiban Umum melalui Deteksi Dini dan Cegah Dini, Pembinaan dan Penyuluhan, Pelaksanaan Patroli, Pengamanan, dan Pengawasan | Jumlah pencegahan gangguan ketenteraman dan ketertiban umum | | | 10 | 376,962,780 | 6 | 347,000,000 | 6.00 | 343,658,000 | 100 | 99 | 6.00 | 720,620,780 | | | |
| 1.05.02.01.02 | Penindakan atas Gangguan Ketenteraman dan Ketertiban Umum Berdasarkan Perda dan Perkada melalui Penertiban dan Penanganan Unjuk Rasa dan Kerusuhan Massa | Jumlah pencegahan gangguan ketenteraman dan ketertiban umum | | | | | 35 | 79,304,062 | | 54,843,000 | 0 | 69 | | 54,843,000 | | | |
| 1.05.02.01.03 | Koordinasi Penyelenggaraan Ketenteraman dan Ketertiban Umum serta Perlindungan Masyarakat Tingkat Kabupaten/ Kota | Jumlah Kawasan Bebas Asap Rokok Terpantau | | | 0 | 29,890,250 | 2 | 282,613,250 | 2.00 | 272,217,300 | 100 | 96 | 2.00 | 302,107,550 | | | |
| 1.05.02.01.04 | Pemberdayaan Perlindungan Masyarakat dalam rangka Ketenteraman dan Ketertiban Umum | Jumlah anggota LINMAS aktif | | | 4,250 | 138,845,400 | 4,662 | 11,400,000 | 3500.00 | 11,293,500 | 75 | 99 | 3500.00 | 150,138,900 | | | |
| 1.05.02.01.05 | Peningkatan Kapasitas SDM Satuan Polisi Pamongpraja dan Satuan Perlindungan Masyarakat termasuk dalam Pelaksanaan Tugas yang Bernuansa Hak Asasi Manusia | Jumlah Penyelenggaraan Ketenteraman dan Ketertiban Umum serta Perlindungan Masyarakat | | | 100 | 0 | 4250 | 74,879,508 | 2060.00 | 72,074,190 | 48 | 96 | 2060.00 | 72,074,190 | | | |
| | | Jumlah SDM satpol pp dan linmas dalam pelaksanaan tugas | | | 15 | | | | | | | | | | | | |
| 1.05.02.01.07 | Kerjasama antar Lembaga dan Kemitraan dalam Teknik Pencegahan dan Penanganan Gangguan Ketenteraman dan Ketertiban Umum | Jumlah kerjasama dalam rangka penanganan gangguan ketenteraman dan ketertiban umum | | | 15 | 234,947,200 | 1 | 160,000,000 | 1.00 | 149,986,600 | 100 | 94 | 1.00 | 384,933,800 | | | |

| Kode | Urusan / Bidang Urusan Pemerintahan Daerah dan Program / Kegiatan | Indikator Kinerja Program (outcome) / Kegiatan (output) / Sub Kegiatan (output) | Capaian Kinerja P-RPJMD pada Tahun 2023 (Akhir Periode RPJMD) | | Realisasi Capaian Kinerja RKPD s/d Tahun 2021 | | Target Kinerja dan Anggaran RKPD Tahun berjalan yg dievaluasi Tahun 2022 | | Realisasi Capaian Kinerja dan Anggaran RKPD yang Dievaluasi Tahun 2022 | | Tingkat Capaian Kinerja dan Realisasi Anggaran RKPD (%) | | Realisasi Kinerja dan Anggaran RKPD s/d Tahun 2022 | | Tingkat Capaian Kinerja & Realisasi Anggaran RPJMD s/d (%) Tahun 2022 | | Perangkat Daerah Penanggung Jawab |
|-------------------|---|--|---|----------------------|---|----------------------|--|----------------------|--|----------------------|---|------------|--|----------------------|---|-----------|-----------------------------------|
| | | | K | Rp. | K | Rp. | K | Rp. | K | Rp. | K | Rp. | K | Rp. | K | Rp. | |
| 1 | 2 | 3 | 4 | | 5 | | 6 | | 7 | | 8=7/6*100% | | 9 = 5 + 7 | | 10= 9/4*100% | | 11 |
| 1.05.02.01.08 | Pengadaan dan Pemeliharaan Sarana dan Prasarana Ketentraman dan Ketertiban Umum | Jumlah sarana dan Prasarana ketentraman dan ketertiban umum kondisi baik | | | 0 | 0 | 25 | 219,303,180 | 25.00 | 214,016,750 | 100 | 98 | 25.00 | 214,016,750 | | | |
| 1.05.02.01.09 | Penyusunan SOP Ketertiban Umum dan Ketenteraman Masyarakat | Jumlah SOP ketertiban umum dan ketenteraman masyarakat | | | 0 | 0 | 7 | 0 | 7.00 | 0 | 100 | | 7.00 | 0 | | | |
| 1.05.02.01.10 | Penyediaan Layanan dalam rangka Dampak Penegakan Perda dan Perkada | Prosentase Jumlah pelanggaran perda dan perkada yang menurun | | | | | 141,982,800 | 25 | 0 | 18.00 | 0 | 72 | 18.00 | 141,982,800 | | | |
| | | Jumlah pelanggaran perda dan perkada yang menurun | | | 29 | | | | | | | | | | | | |
| 1.05.02.02 | Penegakan Peraturan Daerah Kabupaten/Kota dan Peraturan Bupati/Wali Kota | Jumlah Penegakan perda dan perbub sesuai ketentuan | | | 29 | 0 | 40 | 2,848,086,165 | | 2,699,601,197 | 0 | 95 | | 2,699,601,197 | | | |
| 1.05.02.02.01 | Sosialisasi Penegakan Peraturan Daerah dan Peraturan Bupati/Wali Kota | Jumlah Penegakan perda dan perbub sesuai ketentuan | | | | 0 | 75 | 2,019,968,671 | | 1,884,236,967 | 0 | 93 | | 1,884,236,967 | | | |
| | | Jumlah Kegiatan Sosialisasi perda dan perbub yang Terlaksana | | | 2 | | | | | | | | | | | | |
| 1.05.02.02.02 | Pengawasan atas Kepatuhan terhadap Pelaksanaan Peraturan Daerah dan Peraturan Bupati/ Wali Kota | Jumlah pengawasan kepatuhan perda dan perbub | | | 29 | 0 | 190 | 131,508,000 | | 130,982,000 | 0 | 100 | | 130,982,000 | | | |
| 1.05.02.02.03 | Penanganan atas Pelanggaran Peraturan Daerah dan Peraturan Bupati/ Wali Kota | Jumlah penanganan atas pelanggaran perda dan perbub | | | 29 | 0 | 75 | 696,609,494 | | 684,382,230 | 0 | 98 | | 684,382,230 | | | |
| 1.05.02.03 | Pembinaan Penyidik Pegawai Negeri Sipil (PPNS) Kabupaten/Kota | Jumlah PPNS yang aktif | | | 4 | | 50,992,800 | 15 | 62,000,000 | | 55,531,000 | 0 | 90 | 106,523,800 | | | |
| 1.05.02.03.01 | Pengembangan Kapasitas dan Karier PPNS | Kualitas sumber Daya Aparatur Polisi Pamong Praja dan PPNS yang meningkat | | | | | 50,992,800 | 90 | 62,000,000 | | 55,531,000 | 0 | 90 | 106,523,800 | | | |
| | | Jumlah PPNS yang mengikuti pengembangan karier PPNS | | | 4 | | | | | | | | | | | | |
| 1.05.04 | PROGRAM PENCEGAHAN, PENANGGULANGAN, PENYELAMATAN KEBAKARAN DAN PENYELAMATAN NON KEBAKARAN | Persentase kasus kebakaran yang tertangani | 100 | 4,473,699,457 | 85 | 1,771,161,812 | 100 | 2,161,805,000 | 100 | 2,153,339,552 | 100 | 100 | 100 | 3,924,501,364 | 100 | 88 | |
| | | Persentase kasus non kebakaran yang tertangani | 100 | | 203 | | | 100 | | 390 | | 390 | 390 | | | | |
| 1.05.04.01 | Pencegahan, Pengendalian, Pemadaman, Penyelamatan, dan Penanganan Bahan Berbahaya dan Beracon Kebakaran dalam Daerah Kabupaten/Kota | Jumlah Kasus pencegahan Kebakaran dan Non kebakaran sesuai dengan ketentuan | | | 3 | 563,984,280 | 200 | 2,104,805,000 | 417 | 2,100,197,552 | 209 | 100 | 417 | 2,664,181,832 | | | |
| | | Jumlah Kasus penanganan Kebakaran dan Non kebakaran sesuai dengan ketentuan | | | 237 | | | | | | | | | | | | |
| 1.05.04.01.01 | Pencegahan Kebakaran dalam Daerah Kabupaten/ Kota | Jumlah sosialisasi pencegahan kebakaran | | | 3 | 0 | 8 | 25,000,000 | 8.00 | 23,857,300 | 100 | 95 | 8.00 | 23,857,300 | | | |
| 1.05.04.01.02 | Pemadaman dan Pengendalian Kebakaran dalam Daerah Kabupaten/Kota | Jumlah Penyelamatan dan Evakuasi kebakaran | | | 34 | 326,819,280 | 27 | 192,000,000 | 27.00 | 189,891,180 | 100 | 99 | 27.00 | 516,710,460 | | | |
| 1.05.04.01.03 | Penyelamatan dan Evakuasi Korban Kebakaran dan Non Kebakaran | Jumlah Penyelamatan dan Evakuasi Non Kebakaran | | | 203 | 0 | 250 | 186,250,000 | 250.00 | 185,557,490 | 100 | 100 | 250.00 | 185,557,490 | | | |
| 1.05.04.01.06 | Pengadaan Sarana dan Prasarana Pencegahan, Penanggulangan Kebakaran dan Alat Pelindung Diri | Jumlah Sarana dan Prasarana Pencegahan Kebakaran dan non kebakaran | | | 0 | 0 | 100 | 1,478,555,000 | 100.00 | 1,477,903,362 | 100 | 100 | 100.00 | 1,477,903,362 | | | |
| 1.05.04.01.07 | Pembinaan Aparatur Pemadam Kebakaran | Terlaksananya Pembinaan Aparatur Pemadam Kebakaran | | | | 237,165,000 | 12 | 223,000,000 | | 222,988,220 | 0 | 100 | | 460,153,220 | | | |
| | | Jumlah pembinaan aparatur pemadam kebakaran | | | 5 | | | | | | | | | | | | |
| 1.05.04.04 | Pemberdayaan Masyarakat dalam Pencegahan Kebakaran | Jumlah Relawan Pemadam Kebakaran yang sesuai kualifikasi | | | 32 | 603,588,766 | 1,000 | 28,500,000 | | 24,807,000 | 0 | 87 | | 628,395,766 | | | |
| 1.05.04.04.02 | Pembentukan dan Pembinaan Relawan Pemadam Kebakaran | Jumlah Desa/kelurahan yang Terbentuk dan Terbina Relawan Pemadam Kebakaran pada Lingkup Sistem Ketahanan Kebakaran Lingkungan (SKKL) Setiap Tahunnya | | | | | 32 | 28,500,000 | | 24,807,000 | 0 | 87 | | 24,807,000 | | | |
| 1.05.04.05 | Penyelenggaraan Operasi Pencarian dan Pertolongan terhadap Kondisi Membahayakan Manusia | Jumlah Penyelenggaraan Operasi pencarian dan pertolongan sesuai standart operasional | | | 9 | 603,588,766 | 40 | 28,500,000 | | 28,335,000 | 0 | 99 | | 631,923,766 | | | |

| Kode | Urusan / Bidang Urusan Pemerintahan Daerah dan Program / Kegiatan | Indikator Kinerja Program (outcome) / Kegiatan (output) / Sub Kegiatan (output) | Capaian Kinerja P-RPJM pada Tahun 2023 (Akhir Periode RPJM) | | Realisasi Capaian Kinerja RKPD s/d Tahun 2021 | | Target Kinerja dan Anggaran RKPD Tahun berjalan yg dievaluasi Tahun 2022 | | Realisasi Capaian Kinerja dan Anggaran RKPD yang Dievaluasi Tahun 2022 | | Tingkat Capaian Kinerja dan Realisasi Anggaran RKPD (%) | | Realisasi Kinerja dan Anggaran RKPD s/d Tahun 2022 | | Tingkat Capaian Kinerja & Realisasi Anggaran RPJM s/d (%) Tahun 2022 | | Perangkat Daerah Penanggung Jawab |
|----------------|---|---|---|----------------------|---|----------------------|--|-----------------------|--|-----------------------|---|------------|--|-----------------------|--|------------|-------------------------------------|
| | | | K | Rp. | K | Rp. | K | Rp. | K | Rp. | K | Rp. | K | Rp. | K | Rp. | |
| 1 | 2 | 3 | 4 | | 5 | | 6 | | 7 | | 8=7/6*100% | | 9 = 5 + 7 | | 10= 9/4*100% | | 11 |
| 1.05.04.05.01 | Penyelenggaraan Operasi Pencarian dan Pertolongan pada Peristiwa yang Menimpa, Membahayakan, dan/atau Mengancam Keselamatan Manusia | Jumlah sosialisasi pencegahan kebakaran | | | | | 1 | 28,500,000 | 1.00 | 28,335,000 | 100 | 99 | 1.00 | 28,335,000 | | | |
| 1.05 | URUSAN PEMERINTAH BIDANG KETENTRAMAN DAN KETERTIBAN UMUM SERTA PERLINDUNGAN MASYARAKAT | | | | | | | | | | | | | | | | Badan Penanggulangan Bencana Daerah |
| 1.05.01 | PROGRAM PENUNJANG URUSAN PEMERINTAHAN DAERAH KABUPATEN / KOTA | <i>Nilai SAKIP Perangkat Daerah</i> | 86 | 7,708,657,355 | 80.04 | 2,119,239,096 | 83 | 2,470,244,469 | 80.20 | 2,288,307,158 | 97 | 93 | 80.20 | 4,407,546,254 | 93 | 57 | |
| | | <i>Hasil Survei Kepuasan ASN</i> | 90 | | | | 88 | | 79.53 | | 90 | 90 | 79.53 | | 88 | | |
| 1.05.01.02 | Kegiatan Administrasi Keuangan Perangkat Daerah | Persentase Kebutuhan Administrasi Keuangan Perangkat Daerah yang Terpenuhi | | | 98.93 | 1,322,804,733 | 100 | 1,678,059,200 | 100 | 1,501,857,432 | 100 | 89 | 100 | 2,824,662,165 | | | |
| 1.05.01.02.01 | Penyediaan Gaji dan Tunjangan ASN | Persentase Terpenuhinya Kebutuhan Gaji dan Tunjangan ASN selama setahun | | | 98.93 | 1,322,804,733 | 100 | 1,678,089,200 | 100 | 1,501,857,432 | 100 | 89 | 100 | 2,824,662,165 | | | |
| 1.05.01.06 | Kegiatan Administrasi Umum Perangkat Daerah | Persentase Kebutuhan Administrasi Umum Perangkat Daerah yang Terenuhi | | | 100 | 186,972,724 | 100 | 272,056,305 | 100 | 270,556,785 | 100 | 99 | 100 | 457,529,509 | | | |
| 1.05.01.06.01 | Penyediaan Komponen Instalasi Listrik/Penerangan Bangunan Kantor | Persentase kebutuhan komponen instalasi listrik/penerangan bangunan kantor yang terpenuhi | | | 100 | 3,215,465 | 100 | 3,215,465 | 100 | 3,209,000 | 100 | 100 | 100 | 6,424,465 | | | |
| 1.05.01.06.02 | Penyediaan Peralatan dan Perlengkapan Kantor | Persentase terpenuhinya kebutuhan peralatan kantor | | | 98.75 | 36,310,000 | 100 | 35,827,627 | 100 | 34,878,000 | 100 | 97 | 100 | 71,188,000 | | | |
| 1.05.01.06.03 | Penyediaan Peralatan Rumah Tangga | Persentase terpenuhinya kebutuhan peralatan rumah tangga | | | 100 | 6,102,635 | 100 | 6,102,635 | 100 | 5,821,035 | 100 | 95 | 100 | 11,923,670 | | | |
| 1.05.01.06.04 | Penyediaan Bahan Logistik Kantor | Persentase terpenuhinya kebutuhan logistik kantor | | | 99.34 | 67,507,474 | 100 | 67,956,288 | 100 | 67,834,100 | 100 | 100 | 100 | 135,341,574 | | | |
| 1.05.01.06.05 | Penyediaan Barang Cetak dan Penggandaan | Persentase terpenuhinya kebutuhan barang cetak dan penggandaan | | | 100 | 12,992,150 | 100 | 17,200,290 | 100 | 17,192,600 | 100 | 100 | 100 | 30,184,750 | | | |
| 1.05.01.06.09 | Penyelenggaraan Rapat Koordinasi dan Konsultasi SKPD | Persentase terpenuhinya kebutuhan rapat koordinasi dan konsultasi SKPD | | | 100 | 60,845,000 | 100 | 141,754,000 | 100 | 141,622,050 | 100 | 100 | 100 | 202,467,050 | | | |
| 1.05.01.08 | Penyediaan Jasa Penunjang Urusan Pemerintahan Daerah | Persentase Kebutuhan Jasa Penunjang Urusan Pemerintah Daerah yang Tersedia | | | 100 | 282,276,405 | 100 | 114,950,000 | 100 | 114,438,000 | 100 | 100 | 100 | 396,714,405 | | | |
| 1.05.01.08.01 | Penyediaan Jasa Surat Menyurat | Persentase kebutuhan pengiriman surat yang terpenuhi | | | 17.33 | 104,000 | 100 | 600,000 | 100 | 88,000 | 100 | 15 | 100 | 192,000 | | | |
| 1.05.01.08.02 | Penyediaan Jasa Komunikasi, Sumber Daya Air dan Listrik | Persentase terpenuhinya kebutuhan jasa komunikasi, sumber daya air dan listrik | | | 100 | 71,097,405 | 100 | 92,600,000 | 100 | 92,600,000 | 100 | 100 | 100 | 163,697,405 | | | |
| 1.05.01.08.04 | Penyediaan Jasa Pelayanan Umum Kantor | Persentase terpenuhinya kebutuhan jasa pelayanan umum kantor | | | 92.04 | 211,075,000 | 100 | 21,750,000 | 100 | 21,750,000 | 100 | 100 | 100 | 232,825,000 | | | |
| 1.05.01.09 | Pemeliharaan Barang Milik Daerah Penunjang Urusan Pemerintahan Daerah | Persentase Pemeliharaan Barang Milik Daerah yang Terpenuhi | | | 100 | 327,185,234 | 100 | 405,178,964 | 100 | 401,454,941 | 100 | 99 | 100 | 728,640,175 | | | |
| 1.05.01.09.02 | Penyediaan Jasa Pemeliharaan, Biaya Pemeliharaan, Pajak dan Perizinan Kendaraan Dinas Operasional atau Lapangan | Persentase terpenuhinya kebutuhan pemeliharaan kendaraan dinas/ operasional | | | 99.86 | 278,923,334 | 100 | 348,724,271 | 100 | 345,164,811 | 100 | 99 | 100 | 624,088,145 | | | |
| 1.05.01.09.05 | Pemeliharaan Mebel | Persentase terpenuhinya kebutuhan pemeliharaan mebel | | | 99.52 | 2,080,000 | 100 | 2,090,000 | 100 | 1,988,000 | 100 | 95 | 100 | 4,068,000 | | | |
| 1.05.01.09.06 | Pemeliharaan Peralatan dan Mesin Lainnya | Persentase peralatan dan mesin yang terpelihara | | | 99.87 | 22,481,900 | 100 | 35,876,148 | 100 | 35,864,130 | 100 | 100 | 100 | 58,346,030 | | | |
| 1.05.01.09.09 | Pemeliharaan/ Rehabilitasi Gedung Kantor dan Bangunan Lainnya | Persentase terpenuhinya kebutuhan pemeliharaan gedung kantor | | | 98.96 | 23,700,000 | 100 | 18,488,545 | 100 | 18,438,000 | 100 | 100 | 100 | 42,138,000 | | | |
| 1.05.03 | PROGRAM PENANGGULANGAN BENCANA | <i>Persentase desa/keurahan tangguh bencana di daerah rawan bencana</i> | 100 | 5,737,402,163 | 38.63 | 988,536,365 | 68.20 | 24,225,415,815 | 43.18 | 23,010,796,676 | 63 | 95 | 43.18 | 23,999,333,041 | 43 | 418 | |
| | | <i>Persentase korban terdampak bencana yang ditangani</i> | 100 | | 100 | | 100 | | 100 | | 100 | 100 | | 100 | | | |

| Kode | Urusan / Bidang Urusan Pemerintahan Daerah dan Program / Kegiatan | Indikator Kinerja Program (outcome) / Kegiatan (output) / Sub Kegiatan (output) | Capaian Kinerja P-RPJMD pada Tahun 2023 (Akhir Periode RPJMD) | | Realisasi Capaian Kinerja RKPD s/d Tahun 2021 | | Target Kinerja dan Anggaran RKPD Tahun berjalan yg dievaluasi Tahun 2022 | | Realisasi Capaian Kinerja dan Anggaran RKPD yang Dievaluasi Tahun 2022 | | Tingkat Capaian Kinerja dan Realisasi Anggaran RKPD (%) | | Realisasi Kinerja dan Anggaran RKPD s/d Tahun 2022 | | Tingkat Capaian Kinerja & Realisasi Anggaran RPJMD s/d (%) Tahun 2022 | | Perangkat Daerah Penanggung Jawab |
|---|--|---|---|-----------------------|---|-------------------------|--|----------------------|--|----------------------|---|--------------|--|----------------------|---|-----------|-----------------------------------|
| | | | K | Rp. | K | Rp. | K | Rp. | K | Rp. | K | Rp. | K | Rp. | K | Rp. | |
| 1 | 2 | 3 | 4 | | 5 | | 6 | | 7 | | 8=7/6*100% | | 9 = 5 + 7 | | 10= 9/4*100% | | 11 |
| | | <i>Persentase pemulihan pasca bencana yang direalisasikan</i> | 100 | | 0 | | 100 | | 100 | | 100 | | 100 | | 100 | | |
| 1.05.03.01 | Pelayanan Informasi Rawan Bencana Kabupaten/Kota | <i>Jumlah laporan kejadian bencana yang ditindaklanjuti</i> | | | 99 | 0 | 84 | 250,000,000 | 92 | 0 | 110 | 0 | 92 | 0 | | | |
| 1.05.03.01.01 | Penyusunan Kajian Risiko Bencana Kabupaten/Kota | <i>Jumlah Dokumen Kajian Risiko Bencana yang Tersusun</i> | | | 0 | 0 | 1 | 250,000,000 | 0 | 0 | 0 | 0 | 0 | 0 | | | |
| 1.05.03.02 | Pelayanan Pencegahan dan Kesiapsiagaan Terhadap Bencana | <i>Persentase laporan kejadian yang ditindaklanjuti</i> | | | 100 | 933,041,365 | 100 | 22,767,816,565 | 100 | 21,807,851,240 | 100 | 96 | 100 | 22,740,892,605 | | | |
| 1.05.03.02.02 | Pelatihan Pencegahan dan Mitigasi Bencana Kabupaten/Kota | <i>Jumlah SDM/Masyarakat yang Mengikuti Pelatihan Mitigasi Bencana</i> | | | - | | 60 | 45,844,613 | 90 | 42,449,900 | 150 | 93 | 90 | 42,449,900 | | | |
| 1.05.03.02.03 | Pengendalian Operasi dan Penyediaan Sarana Prasarana Kesiapsiagaan Terhadap Bencana Kabupaten/Kota | <i>Persentase sarana prasarana kesiapsiagaan yang tersedia</i> | | | 0 | 573,689,032 | 100 | 44,766,900 | 100 | 44,600,400 | 100 | 100 | 100 | 618,289,432 | | | |
| 1.05.03.02.07 | Penanganan Pasca Bencana Kabupaten/ Kota | <i>Persentase pemulihan kerusakan akibat bencana</i> | | | 0 | 319,487,333 | 100 | 22,581,783,052 | 100 | 21,631,118,440 | 100 | 96 | 100 | 21,950,605,773 | | | |
| 1.05.03.02.09 | Penyusunan Rencana Kontinjensi | <i>Jumlah Dokumen Rencana Kontinjensi yang Tersusun</i> | | | - | | 1 | 50,000 | 0 | 0 | 0 | 0 | 0 | 0 | | | |
| 1.05.03.02.10 | Gladi Kesiapsiagaan Terhadap Bencana | <i>Jumlah peserta yang mengikuti gladi kesiapsiagaan bencana</i> | | | 700 | 39,865,000 | 700 | 95,422,000 | 1,650 | 89,682,500 | 236 | 94 | 1,650 | 129,547,500 | | | |
| 1.05.03.03 | Pelayanan Penyelamatan dan Evakuasi Korban Bencana | <i>Persentase kejadian bencana yang ditangani</i> | | | 100 | 0 | 100 | 641,464,050 | 100 | 640,011,386 | 100 | 100 | 100 | 640,011,386 | | | |
| 1.05.03.03.02 | Respon Cepat Darurat Bencana Kabupaten/Kota | <i>Jumlah Kejadian Bencana yang Ditangani</i> | | | 99 | | 84 | 641,464,050 | 92 | 640,011,386 | 110 | 100 | 92 | 640,011,386 | | | |
| 1.05.03.03.04 | Penyediaan Logistik Penyelamatan dan Evakuasi Korban Bencana Kabupaten/Kota | <i>Jumlah Logistik Kebencanaan yang Disediakan</i> | | | - | | 200 | 50,000 | 0 | 0 | 0 | 0 | 0 | 0 | | | |
| 1.05.03.04 | Kegiatan Penataan Sistem Dasar Penanggulangan Bencana | <i>Jumlah desa tangguh bencana yang aktif</i> | | | 17 | 55,495,000 | 16 | 566,135,200 | 19 | 562,934,050 | 119 | 99 | 19 | 618,429,050 | | | |
| 1.05.03.04.01 | Penyusunan Regulasi Penanggulangan Bencana Kabupaten/Kota | <i>Jumlah dokumen kebencanaan yang dihasilkan</i> | | | 1 | 55,495,000 | 2 | 99,715,000 | 2 | 98,795,000 | 100 | 99 | 2 | 154,290,000 | | | |
| 1.05.03.04.02 | Penguatan Kelembagaan Bencana Kabupaten/Kota | <i>Jumlah Desa Tangguh Bencana yang Terbentuk</i> | | | | | 16 | 169,452,000 | 19 | 167,470,000 | 119 | 99 | 19 | 167,470,000 | | | |
| 1.05.03.04.04 | Pengelolaan dan Pemanfaatan Sistem Informasi Kebencanaan | <i>Jumlah Laporan Kejadian Bencana yang Diterima</i> | | | | | 84 | 296,968,200 | 92 | 296,669,050 | 110 | 100 | 92 | 296,669,050 | | | |
| RATA-RATA CAPAIAN KINERJA URUSAN PEMERINTAH BIDANG KETENTRAMAN DAN KETERTIBAN UMUM SERTA PERLINDUNGAN MASYARAKAT (%) | | | | | | | | | | | | | | | | | |
| PREDIKAT KINERJA | | | | | | | | | | | | | | | | | |
| Sangat Tinggi | | | | | | | | | | | | | | | | | |
| Sangat Tinggi | | | | | | | | | | | | | | | | | |
| 1.06 | URUSAN PEMERINTAH BIDANG SOSIAL | | | | | | | | | | | | | | | | Dinas Sosial |
| 1.06.01 | PROGRAM PENUNJANG URUSAN PEMERINTAH DAERAH KABUPATEN /KOTA | <i>Nilai SAKIP Perangkat Daerah</i> | 86 | 12,990,717,291 | 77.84 | 3,834,562,900.99 | 83 | 4,347,407,408 | 78.88 | 4,210,261,193 | 95 | 97 | 78.88 | 8,044,824,094 | 92 | 62 | |
| | | <i>Kepuasan ASN terhadap Pelayanan Kesekretariatan perangkat daerah</i> | 90 | | 80 | | 88 | 80.00 | | | | | 80.00 | 89 | | | |
| 1.06.01.01 | Perencanaan, Penganggaran, dan Evaluasi Kinerja Perangkat Daerah | <i>Jumlah capaian dan evaluasi kinerja SKPD yang terealisasi</i> | | | 0 | 12 | 2,000,000 | 12 | 1,999,000 | 100 | 100 | 12 | 1,999,000 | | | | |
| 1.06.01.01.06 | Koordinasi dan Penyusunan Laporan Capaian Kinerja dan Ikhtisar Realisasi Kinerja SKPD | <i>Jumlah Laporan Capaian Kinerja dan Ikhtisar Realisasi Kinerja SKPD dan Laporan Hasil Koordinasi Penyusunan Laporan Capaian Kinerja dan Ikhtisar Realisasi Kinerja SKPD</i> | | | | 12 | 2,000,000 | 12.00 | 1,999,000 | 100 | 100 | 12.00 | 1,999,000 | | | | |
| 1.06.01.02 | Administrasi Keuangan Perangkat Daerah | <i>Jumlah ASN yang dibayarkan gajinya</i> | | | 31 | 3,103,038,003 | 35 | 3,321,610,377 | 31 | 3,191,468,323 | 89 | 96 | 31 | 6,294,506,326 | | | |
| | | <i>Persentase Pemenuhan Gaji ASN dan Tunjangan yang diterimakan</i> | 100 | | | | | | | | | | | | | | |
| 1.06.01.02.01 | Penyediaan Gaji dan Tunjangan ASN | <i>Jumlah ASN yang menerima Gaji dan Tunjangan</i> | 31 | 3,103,038,003 | 31 | 3,321,610,377 | 31 | 3,191,468,323 | 100 | 96 | 31 | 96 | 31 | 6,294,506,326 | | | |
| 1.06.01.06 | Administrasi Umum Perangkat Daerah | <i>Jumlah Administrasi Umum Perangkat Daerah yang disediakan</i> | | | 12 | 93,349,382 | 12 | 197,373,414 | 12 | 195,522,036 | 100 | 99 | 12 | 288,871,418 | | | |
| 1.06.01.06.01 | Penyediaan komponen instalasi listrik/penerangan bangunan kantor | <i>Jumlah komponen instalasi listrik/penerangan bangunan kantor yang disediakan</i> | | | 12 | 4,906,112 | 12 | 4,914,180 | 12.00 | 4,872,050 | 100 | 99 | 12.00 | 9,778,162 | | | |
| 1.06.01.06.02 | Penyediaan peralatan dan perlengkapan kantor | <i>Jumlah peralatan dan perlengkapan kantor yang disediakan</i> | | | 12 | 31,117,750 | 12 | 36,693,050 | 12.00 | 36,658,377 | 100 | 100 | 12.00 | 67,776,127 | | | |

| Kode | Urusan / Bidang Urusan Pemerintahan Daerah dan Program / Kegiatan | Indikator Kinerja Program (outcome) / Kegiatan (output) / Sub Kegiatan (output) | Capaian Kinerja P-RPJMD pada Tahun 2023 (Akhir Periode RPJMD) | | Realisasi Capaian Kinerja RKPD s/d Tahun 2021 | | Target Kinerja dan Anggaran RKPD Tahun berjalan yg dievaluasi Tahun 2022 | | Realisasi Capaian Kinerja dan Anggaran RKPD yang Dievaluasi Tahun 2022 | | Tingkat Capaian Kinerja dan Realisasi Anggaran RKPD (%) | | Realisasi Kinerja dan Anggaran RKPD s/d Tahun 2022 | | Tingkat Capaian Kinerja & Realisasi Anggaran RPJMD s/d (%) Tahun 2022 | | Perangkat Daerah Penanggung Jawab |
|-------------------|---|---|---|----------------------|---|--------------------|--|--------------------|--|--------------------|---|------------|--|----------------------|---|-----------|-----------------------------------|
| | | | K | Rp. | K | Rp. | K | Rp. | K | Rp. | K | Rp. | K | Rp. | K | Rp. | |
| 1 | 2 | 3 | 4 | | 5 | | 6 | | 7 | | 8=7/6*100% | | 9 = 5 + 7 | | 10= 9/4*100% | | 11 |
| 1.06.01.06.03 | Penyediaan peralatan Rumah Tangga | Jumlah alat kebersihan dan bahan pembersih yang disediakan | | | 12 | 8,044,395 | | 4,349,540 | 6 | 4,322,500 | | 99 | 6 | 12,366,895 | | | |
| 1.06.01.06.05 | Penyediaan barang cetakan dan penggandaan | Jumlah barang cetakan dan penggandaan yang disediakan | | | 12 | 8,315,500 | 12 | 15,702,602 | 12.00 | 14,566,500 | 100 | 93 | 12.00 | 22,882,000 | | | |
| 1.06.01.06.06 | Penyediaan bahan bacaan dan Peraturan Perundang- Undangan | Jumlah surat kabar dan peraturan perundang-undangan yang disediakan | | | 12 | 3,600,000 | 12 | 3,600,000 | 12.00 | 3,600,000 | 100 | 100 | 12.00 | 7,200,000 | | | |
| 1.06.01.06.09 | Penyelenggaraan Rapat Koordinasi dan Konsultasi SKPD | Jumlah Rapat Koordinasi Luar dan dalam daerah yang dilaksanakan | | | 12 | | 12 | 132,114,042 | 12.00 | 131,502,609 | 100 | 100 | 12.00 | 168,868,234 | | | |
| | | Jumlah Perjalanan Dinas yang dilaksanakan | | | 12 | 37,365,625 | | | | | | | | | | | |
| | | Jumlah Rapat yang dilaksanakan | | | 12 | | | | | | | | | | | | |
| 1.06.01.07 | Pengadaan Barang Milik Daerah Penunjang Urusan Pemerintah Daerah | | | | 1 | 278,450,000 | 1 | 291,322,025 | 6 | 290,368,875 | 600 | 100 | 6 | 568,818,875 | | | |
| 1.06.01.07.02 | Pengadaan Kendaraan Dinas Operasional/lapangan | JumlahUnit Kendaraan dinas operasional/kantor yang diadakan | | | 1 | 278,450,000 | | 0 | | 0 | | | | 278,450,000 | | | |
| 1.06.01.07.06 | Pengadaan Peralatan dan Mesin Lainnya | Jumlah Unit Peralatan dan Mesin Lainnya yang Disediakan | | | | | 5 | 38,272,025 | 6 | 38,049,000 | 120 | 99 | 6 | 38,049,000 | | | |
| | Sub.Kegiatan Pengadaan Gedung Kantor dan Bangunan Lainnya | Jumlah unit Gedung Kantor dan Bangunan Lainnya yang disediakan | | | | | 1 | 253,050,000 | 1.00 | 252,319,875 | 100 | 100 | 1.00 | 252,319,875 | | | |
| 1.06.01.08 | Penyediaan Jasa Penunjang Urusan Pemerintah Daerah | Jumlah jasa untuk penunjang kegiatan yang disediakan | | | 12 | 258,942,967.99 | 12 | 330,256,643 | 6 | 326,729,846 | 50 | 99 | 6 | 585,672,814 | | | |
| 1.06.01.08.01 | Penyediaan jasa surat menyurat | Jumlah jasa surat menyurat yang disediakan | | | 12 | 273,500 | | 300,000 | | 252,080 | | 84 | | 525,580 | | | |
| 1.06.01.08.02 | Penyediaan jasa komunikasi sumber daya air dan listrik | Tersedianya jasa listrik,teip, air dan internet | | | 12 | 46,607,552 | 12 | 51,768,768 | 12.00 | 50,015,213 | 100 | 97 | 12.00 | 96,622,765 | | | |
| 1.06.01.08.04 | Penyediaan jasa pelayanan umum kantor | Jumlah jasa keamanan kantor yang disediakan | | | 4 | | 12.00 | 278,187,875 | 12.00 | 276,462,553 | 100 | 99 | 12.00 | 488,524,469 | | | |
| | | Jumlah jasa pemeliharaan taman dan satwa kantor | | | 1 | 212,061,915.99 | | | | | | | | | | | |
| | | Jumlah penunjang Kinerja SKPD yang disediakan | | | 12 | | | | | | | | | | | | |
| 1.06.01.09 | Pemeliharaan Barang Milik Daerah Penunjang Urusan Pemerintahan Daerah | Jumlah Pemeliharaan barang milik daerah yang terpelihara | | | 12 | 100,782,548 | 12 | 204,844,949 | 6 | 204,173,113 | 50 | 100 | 6 | 304,955,661 | | | |
| 1.06.01.09.02 | Penyediaan Jasa Pemeliharaan, biaya Pemeliharaan, Pajak dan Perizinan Kendaraan Dinas Operasional atau lapangan | Jumlah kendaraan dinas operasional kantor yang terpelihara | | | 12 | 84,462,048 | 12 | 169,824,259 | 6 | 169,290,988 | 50 | 100 | 6 | 253,753,036 | | | |
| 1.06.01.09.05 | Pemeliharaan Mebel | Jumlah mebeleur kantor yang dipelihara | | | 12 | 495,000 | 12 | 500,000 | | 478,850 | 0 | 96 | | 973,850 | | | |
| 1.06.01.09.06 | Pemeliharaan Peralatan dan Mesin Lainnya | Jumlah komputer, printer dan peralatan kantor lainnya yang terpelihara | | | 12 | 9,320,000 | 15 | 9,020,000 | 5 | 9,020,000 | 33 | 100 | 5 | 18,340,000 | | | |
| 1.06.01.09.09 | Pemeliharaan/rehab gedung kantor,kantor dan bangunan lainnya | Jumlah gedung bangunan kantor yang terpelihara | | | 12 | 6,505,500 | | 25,500,690 | | 25,383,275 | | 100 | | 31,888,775 | | | |
| 1.06.02 | PROGRAM PEMBERDAYAAN SOSIAL | Presentase PSKS yang berpartisipasi aktif dalam penyelenggaraan kesejahteraan sosial | 90 | 2,557,427,209 | 98.95 | 884,915,560 | 87 | 768,014,638 | 100 | 703,607,422 | 115 | 92 | 100 | 1,588,522,982 | 111 | 62 | |
| | | Presentase Desa/Kelurahan yang diberdayakan | 19.42 | | 15 | | 19.42 | | 100.00 | | 515 | | 100.00 | | 515 | | |
| 1.06.02.01 | Pemberdayaan Sosial Komunitas Adat Terpencil (KAT) | | | | | 65,135,164 | 40 | 135,852,934 | | 135,326,895 | 0 | 100 | | 200,462,059 | | | |
| | | Prosentase KPM yang diberdayakan | | | | | | | | | | | | | | | |
| 1.06.02.01.01 | Fasilitasi Pemberdayaan Sosial KAT | Jumlah KPM yang terfasilitasi pemberdayaan sosial | | | | | 40 | 135,852,934 | | 135,326,895 | 0 | 100 | | 200,462,059 | | | |
| | | Jumlah KPM Fakmis yang teridentifikasi untuk program Penanganan Fakmis | | | 107 | | | | | | | | | | | | |

| Kode | Urusan / Bidang Urusan Pemerintahan Daerah dan Program / Kegiatan | Indikator Kinerja Program (outcome) / Kegiatan (output) / Sub Kegiatan (output) | Capaian Kinerja P-RPJMD pada Tahun 2023 (Akhir Periode RPJMD) | | Realisasi Capaian Kinerja RKPD s/d Tahun 2021 | | Target Kinerja dan Anggaran RKPD Tahun berjalan yg dievaluasi Tahun 2022 | | Realisasi Capaian Kinerja dan Anggaran RKPD yang Dievaluasi Tahun 2022 | | Tingkat Capaian Kinerja dan Realisasi Anggaran RKPD (%) | | Realisasi Kinerja dan Anggaran RKPD s/d Tahun 2022 | | Tingkat Capaian Kinerja & Realisasi Anggaran RPJMD s/d (%) Tahun 2022 | | Perangkat Daerah Penanggung Jawab | |
|---------------|---|--|---|---------------|---|---------------|--|---------------|--|---------------|---|-----|--|---------------|---|-----|-----------------------------------|--|
| | | | K | Rp. | K | Rp. | K | Rp. | K | Rp. | K | Rp. | K | Rp. | K | Rp. | | |
| 1 | 2 | 3 | 4 | | 5 | | 6 | | 7 | | 8=7/6*100% | | 9 = 5 + 7 | | 10= 9/4*100% | | 11 | |
| | | Jumlah KPM PKH graduasi mandiri yang mendapatkan sosialisasi Prokus | | | 107 | | | | | | | | | | | | | |
| | | Jumlah pendamping yang mendapatkan pembinaan | | | 20 | | | | | | | | | | | | | |
| 1.06.02.03 | Pengembangan Potensi Sumber Kesejahteraan Sosial Kabupaten/Kota | Jumlah PSKS yang berpartisipasi aktif dalam penyelenggaraan Kesos | | | 4 | 819,780,396 | 4 | 632,161,704 | 4 | 568,280,527 | 100 | 90 | 4 | 1,388,060,923 | | | | |
| 1.06.02.03.03 | Peningkatan Kemampuan Potensi Sumber Kesejahteraan Sosial Keluarga Kewenangan Kab/ Kota | Jumlah Pengumpulan sumbangan daerah Kabupaten | | | | | 4 | 35,740,000 | | 35,739,110 | 0 | 100 | | 47,568,350 | | | | |
| | | Jumlah Janda Perintis yang Menerima Bantuan | | | 4 | 11,829,240 | | | | | | | | | | | | |
| | | Jumlah siswa setingkat SLTA yg hadir di pembinaan nilai kepahlawanan | | | 55 | | | | | | | | | | | | | |
| 1.06.02.03.04 | Peningkatan Kemampuan Potensi Sumber Kesejahteraan Sosial Kelembagaan Kewenangan Kab/Kota | Jumlah kemampuan potensi sumber kesejahteraan sosial kelembagaan masyarakat kabupaten | | | | | 17 | 596,421,704 | | 532,541,417 | 0 | 89 | | 1,340,492,573 | | | | |
| | | Jumlah PSKS yang berpartisipasi aktif dalam penyelenggaraan Kesos | | | 4 | 807,951,156 | | | | | | | | | | | | |
| | | Jumlah LKS yang sdh terdaftar mendapatkan bantuan Hibah Uang | | | 16 | | | | | | | | | | | | | |
| 1.06.04 | PROGRAM REHABILITASI SOSIAL | Persentase PSKS yang tertangani | 5 | 3,195,574,644 | 100 | 1,249,681,426 | 4.90 | 4,562,969,953 | 15.02 | 4,546,756,085 | 307 | 100 | 15.02 | 5,796,437,511 | 300 | 181 | | |
| 1.06.04.01 | Rehabilitasi Sosial Dasar Penyanggah Disabilitas Terlantar, Anak Terlantar, LU Terlantar dan Gepeng di Luar Panti Sosial | Jumlah PPKS (Disabilitas Terlantar, Anak Terlantar, LU Terlantar dan Gepeng di Luar Panti Sosial) yang ditangani | | | 186 | 129,232,266 | 6 | 848,504,370 | 5 | 835,622,419 | 83 | 98 | 5 | 964,854,685 | | | | |
| 1.06.04.01.06 | Pemberian Bimbingan Sosial kepada keluarga Penyanggah Disabilitas Terlantar, Anak Terlantar, LU Terlantar serta Gepeng dan Masyarakat | Jumlah Eks Psikotik yang dibantu | | | 60 | | 60 | 848,504,370 | 120 | 835,622,419 | 200 | 98 | 120 | 964,854,685 | | | | |
| | | Jumlah jenazah terlantar yang ditangani | | | 6 | | 6 | | | | | | | | | | | |
| | | Persentase PMKS yang ditangani | | | | | 0.14 | | | | | | | | | | | |
| | | Jumlah Orang Terlantar (OT) yang kehabisan bekal | | | 20 | | | | | | | | | | | | | |
| | | Jumlah ODGJ yang direhabilitasi | | | 30 | 129,232,266 | | | | | | | | | | | | |
| | | Jumlah WTS yang mendapat bantuan | | | 20 | | | | | | | | | | | | | |
| | | Jumlah ODHA (orang dengan HIV/AIDS) yang mendapat bantuan | | | 50 | | | | | | | | | | | | | |
| 1.06.04.02 | Rehabilitasi Sosial PMKS lainnya bukan korban HIV/AIDS dan NAPZA di luar Panti Sosial | Jumlah PPKS lainnya bukan korban HIV/AIDS dan NAPZA di luar Panti Sosial yang tertangani | | | 7 | 1,120,449,160 | 7 | 3,714,465,583 | 7 | 3,711,133,666 | 100 | 100 | 7 | 4,831,582,826 | | | | |
| 1.06.04.02.03 | Penyediaan Permakanan | Jumlah Panti yang dibantu | | | 16 | 199,155,340 | 16 | 201,532,980 | 19.00 | 201,345,656 | 119 | 100 | 19.00 | 400,500,996 | | | | |
| | | Jumlah Panti yang dibina | | | 0 | | | | | | | | | | | | | |
| 1.06.04.02.07 | Pemberian Fisik, Mental, Spiritual dan Sosial | Jumlah Disabilitas yg diberi bantuan | | | 990 | 296,370,473 | 525 | 1,273,923,850 | 361 | 1,273,243,828 | 69 | 100 | 361 | 1,569,614,301 | | | | |
| | | Jumlah Disabilitas dikirim untuk di rehabilitasi | | | 34 | | 20 | | | | | | | | | | | |
| | | Jumlah Disabilitas yang mendapat pembinaan | | | 0 | | | | | | | | | | | | | |
| 1.06.04.02.08 | Pemberian Bimbingan Sosial kepada keluarga PMKS Lainnya bukan korban HIV/AIDS dan NAPZA | Jumlah Anak Yatim piatu yang mendapat santunan/sembako | | | 1,496 | 536,331,251 | 810 | 1,245,177,753 | 638 | 1,243,336,198 | 79 | 100 | 638 | 1,779,667,449 | | | | |
| | | Jumlah Fakmis Penerima Bansos Uang | | | 119 | | 120 | | | | | | | | | | | |
| 1.06.04.02.14 | Kerjasama antar lembaga dan kemitraan dalam pelaksanaan Rehabilitasi Sosial | Jumlah Anak yang di Rehabilitasi | | | 0 | | 20 | 993,831,000 | | 993,207,984 | 0 | 100 | | 993,207,984 | | | | |
| | | Jumlah LU yg diberi bantuan | | | 232 | 88,592,096 | 100 | | 100 | | 100 | | 100 | 88,592,096 | | | | |
| | | Jumlah Remaja bermasalah yang mengikuti pelatihan | | | 24 | | 18 | | 18 | | 100 | | 18 | | | | | |
| | | Jumlah anak yang mendapatkan hak pengsuhan | | | 12 | | | | | | | | | | | | | |
| 1.06.05 | PROGRAM PERLINDUNGAN DAN JAMINAN SOSIAL | Persentase kepesertaan jaminan perlindungan sosial untuk masyarakat miskin dan rentan miskin | 90 | 2,885,368,368 | 99.83 | 3,315,397,790 | 88 | 5,118,713,044 | 96.26 | 4,812,837,910 | 109 | 94 | 96.26 | 8,128,235,700 | 107 | 282 | | |
| 1.06.05.02 | Pengelolaan data fakmis Cakupan Daerah Kab/ Kota | | | | | 44,376,750 | 30,000 | 5,118,713,044 | | 4,812,837,910 | 0 | 94 | | 4,857,214,660 | | | | |

| Kode | Urusan / Bidang Urusan Pemerintahan Daerah dan Program / Kegiatan | Indikator Kinerja Program (outcome) / Kegiatan (output) / Sub Kegiatan (output) | Capaian Kinerja P-RPJMD pada Tahun 2023 (Akhir Periode RPJMD) | | Realisasi Capaian Kinerja RKPD s/d Tahun 2021 | | Target Kinerja dan Anggaran RKPD Tahun berjalan yg dievaluasi Tahun 2022 | | Realisasi Capaian Kinerja dan Anggaran RKPD yang Dievaluasi Tahun 2022 | | Tingkat Capaian Kinerja dan Realisasi Anggaran RKPD (%) | | Realisasi Kinerja dan Anggaran RKPD s/d Tahun 2022 | | Tingkat Capaian Kinerja & Realisasi Anggaran RPJMD s/d (%) Tahun 2022 | | Perangkat Daerah Penanggung Jawab | | |
|---|---|--|---|----------------|---|---------------|--|---------------|--|---------------|---|-----|--|---------------|---|---------------|-----------------------------------|--|--------------------|
| | | | K | Rp. | K | Rp. | K | Rp. | K | Rp. | K | Rp. | K | Rp. | K | Rp. | | | |
| 1 | 2 | 3 | 4 | | 5 | | 6 | | 7 | | 8=7/6*100% | | 9 = 5 + 7 | | 10= 9/4*100% | | 11 | | |
| | | <i>Jumlah Data Fakir Miskin Cakupan Daerah Kabupaten yang dikelola secara elektronik</i> | | | 360,563 | | | | | | | | | | | | | | |
| 1.06.05.02.01 | Pendataan Fakmis Cakupan Daerah Kab/Kota | <i>Jumlah keluarga miskin yang di data</i> | | | 141,512 | 74,777,340 | 254,937 | 475,952,150 | 466,946,340 | 0 | 98 | | 541,723,680 | | | | | | |
| 1.06.05.02.03 | Fasilitasi Bantuan Sosial Kesejahteraan Keluarga | <i>Jumlah keluarga yang terfasilitasi bantuan sosial</i> <i>Jumlah peserta Penerima Bantuan Iuran Daerah (PBID)</i> <i>Jumlah pendamping Bantuan Sosial Pangan (BSP), SLRT dan PKH yang dibina</i> | | | 22,491 | | 264,962 | 4,642,760,894 | 4,345,891,570 | 0 | 94 | | 7,542,135,270 | | | | | | |
| | | | | | 45,806 | 3,196,243,700 | 50,000 | | | | | | | | | | | | |
| | | | | | 159 | | | | | | | | | | | | | | |
| 1.06.05.02.04 | Fasilitasi Bantuan Pengembangan Ekonomi Masyarakat | | | | | | | 0 | - | | | | | | | | | | |
| 1.06.06 | PROGRAM PENANGANAN BENCANA | <i>Persentase Korban Bencana Alam yang menerima bantuan dan bantuan khusus pasca Bencana</i> | 100 | 1,777,699,624 | 99.52 | 2,327,465,382 | 100 | 646,925,049 | 100 | 534,544,710 | 100 | 83 | 100 | 2,862,010,092 | 100 | 161 | | | |
| | | <i>Persentase Personil Tenaga yang dibina</i> | 100 | | 100 | | 100 | 100 | 100 | 100 | 100 | 100 | 100 | | 100 | | | | |
| | | <i>Persentase Korban Bencana Sosial yang difasilitasi</i> | | | 100 | | 100 | 100 | 100 | 100 | 100 | 100 | 100 | | | | | | |
| 1.06.06.01 | Perlindungan Sosial Korban Bencana Alam dan Sosial | <i>Jumlah Korban Bencana Alam dan Sosial yang tertangani</i> <i>Jumlah Korban Bencana Alam dan Sosial yang tertangani</i> | | | | 1,800,868,160 | 2,030 | 116,120,658 | 22,045,500 | 0 | 19 | | 1,822,913,660 | | | | | | |
| | | | | | 4,917 | | | | | | | | | | | | | | |
| 1.06.06.01.04 | Penanganan Khusus Bagi Kelompok Rentan | <i>Jumlah Korban Paska Bencana Alam dan kebakaran yang tertangani</i> <i>Jumlah Korban Bencana Sosial (Covid-19) yang dibantu</i> <i>Jumlah Kelompok Rentan yang dibantu</i> <i>Jumlah personil Relawan Pelopor Perdamaian yang dibina</i> | | | 255 | | | 116,120,658 | 22,045,500 | | 19 | | 1,822,913,660 | | | | | | |
| | | | | | 4662 | 1,800,868,160 | 15 | | | | | | | | | | | | |
| | | | | | 36 | | | | | | | | | | | | | | |
| | | | | | 2 | | 2 | | | | | | | | | | | | |
| 1.06.06.02 | Kegiatan Penyelenggaraan Pemberdayaan Masyarakat terhadap Kesiapsiagaan Bencana Kab/ Kota | <i>Jumlah Kegiatan KSB dan Relawan Tagana yang dilaksanakan</i> <i>Jumlah relawan (KSB, Tagana, Pelopor) yang dibina</i> | | | 12 | 526,597,222 | 14 | 530,804,391 | 3 | 512,499,210 | 21 | 97 | 3 | 1,039,096,432 | | | | | |
| | | | | | 62 | | 56 | | 56 | | 100 | | 56 | | | | | | |
| 1.06.06.02.01 | Koordinasi, Sosialisasi dan Pelaksanaan Kampung Siaga Bencana | <i>Jumlah kegiatan KSB + TAGANA yg dilaksanakan (sosialisasi, TMS, TTM, TMA)</i> <i>Jumlah kegiatan KSB yg dilaksanakan</i> <i>Jumlah personil KSB + TAGANA yg dibina</i> <i>Jumlah Kampung yang Melaksanakan Koordinasi, Sosialisasi dan Pelaksanaan Kampung Siaga Bencana Kewenangan Kabupaten/Kota</i> | | | | 526,597,222 | 12 | 530,804,391 | | 512,499,210 | 0 | 97 | | 1,039,096,432 | | | | | |
| | | | | | | | 12 | | | | | | | | | | | | |
| | | | | | 62 | | 62 | | 62 | | | | 62 | | | | | | |
| | | | | | | | | | | | | | | | | | | | |
| RATA-RATA CAPAIAN KINERJA URUSAN URUSAN PEMERINTAH BIDANG SOSIAL (%) | | | | | | | | | | | | | | | 176.75 | 150 | | | |
| PREDIKAT KINERJA | | | | | | | | | | | | | | | Sangat Tinggi | Sangat Tinggi | | | |
| 2.07 | URUSAN PEMERINTAH BIDANG TENAGA KERJA | | | | | | | | | | | | | | | | | | Dinas Tenaga Kerja |
| 2.07.01 | PROGRAM PENUNJANG URUSAN PEMERINTAHAN DAERAH KABUPATEN / KOTA | <i>Nilai SAKIP Perangkat Daerah</i> <i>Prosentase Kepuasan ASN terhadap pelayanan sekretariat Perangkat Daerah</i> | 86 | 13,255,145,964 | 83.61 | 4,029,975,803 | 80 | 5,125,413,252 | 84 | 4,754,746,382 | 104 | 93 | 84 | 8,784,722,185 | 97 | 66 | | | |
| | | | 90 | | 77 | | 77 | | 77 | | 100 | | 98 | 109 | | | | | |
| 2.07.01.02 | Administrasi Keuangan Perangkat Daerah | <i>Jumlah pemberian Gaji dan Tunjangan ASN</i> | | | 14 | 3,463,450,531 | 14 | 3,878,053,836 | 14 | 3,579,439,372 | 100 | 92 | 14 | 7,042,889,903 | | | | | |
| 2.07.01.02.01 | Penyedia Gaji dan Tunjangan ASN | <i>Jumlah pemberian Gaji dan Tunjangan ASN</i> | | | 14 | 3,463,450,531 | 12 | 3,878,053,836 | 12 | 3,579,439,372 | 100 | 92 | 12 | 7,042,889,903 | | | | | |
| 2.07.01.06 | Administrasi Umum Perangkat Daerah | <i>Jumlah Pelayanan Administrasi Perkantoran yang dilaksanakan</i> <i>Jumlah Pelayanan Administrasi Perkantoran yang dilaksanakan</i> | | | | 168,070,000 | 100 | 704,432,329 | 100 | 649,775,913 | 100 | 92 | 100 | 817,845,913 | | | | | |
| | | | | | 12 | | | | | | | | | | | | | | |

| Kode | Urusan / Bidang Urusan Pemerintahan Daerah dan Program / Kegiatan | Indikator Kinerja Program (outcome) / Kegiatan (output) / Sub Kegiatan (output) | Capaian Kinerja P-RPJMD pada Tahun 2023 (Akhir Periode RPJMD) | | Realisasi Capaian Kinerja RKPD s/d Tahun 2021 | | Target Kinerja dan Anggaran RKPD Tahun berjalan yg dievaluasi Tahun 2022 | | Realisasi Capaian Kinerja dan Anggaran RKPD yang Dievaluasi Tahun 2022 | | Tingkat Capaian Kinerja dan Realisasi Anggaran RKPD (%) | | Realisasi Kinerja dan Anggaran RKPD s/d Tahun 2022 | | Tingkat Capaian Kinerja & Realisasi Anggaran RPJMD s/d (%) Tahun 2022 | | Perangkat Daerah Penanggung Jawab |
|---------------|--|--|---|-----|---|-------------|--|-------------|--|-------------|---|-----|--|-------------|---|-----|-----------------------------------|
| | | | K | Rp. | K | Rp. | K | Rp. | K | Rp. | K | Rp. | K | Rp. | K | Rp. | |
| 1 | 2 | 3 | 4 | | 5 | | 6 | | 7 | | 8=7/6*100% | | 9 = 5 + 7 | | 10= 9/4*100% | | 11 |
| 2.07.01.06.01 | Penyediaan Komponen Instalasi Listrik/Penerangan Bangunan Kantor | Komponen Instalasi Listrik / Penerangan bangunan kantor yang tercukupi | | | | 2,987,500 | 12 | 8,425,147 | 12 | 8,359,950 | 100 | 99 | 12 | 11,347,450 | | | |
| | | Jumlah Paket Komponen Instalasi Listrik/Penerangan Bangunan Kantor yang Disediakan | 1 | | | | | | | | | | | | | | |
| 2.07.01.06.02 | Penyediaan Peralatan dan Perlengkapan Kantor | Peralatan dan Perlengkapan Kantor yang tercukupi | | | | 85,772,600 | 12 | 202,889,933 | 12 | 181,567,083 | 100 | 89 | 12 | 267,339,683 | | | |
| | | Jumlah Paket Peralatan dan Perlengkapan Kantor yang Disediakan | 3 | | | | | | | | | | | | | | |
| 2.07.01.06.03 | Penyediaan Peralatan Rumah Tangga | Jumlah Paket Peralatan Rumah Tangga yang Disediakan | | | | | 12 | 6,767,860 | 12 | 6,700,970 | 100 | 99 | 12 | 6,700,970 | | | |
| 2.07.01.06.04 | Penyediaan Bahan Logistik Kantor | Makanan dan minuman kantor yang tercukupi | | | | 7,766,500 | 12 | 33,649,123 | 12 | 29,743,900 | 100 | 88 | 12 | 37,510,400 | | | |
| | | Jumlah Paket Bahan Logistik Kantor yang Disediakan | 2 | | | | | | | | | | | | | | |
| 2.07.01.06.05 | Penyediaan Barang Cetak dan Penggandaan | Barang Cetak dan Penggandaan yang tercukupi | | | | 11,508,700 | 12 | 19,271,380 | 12 | 13,480,250 | 100 | 70 | 12 | 24,988,950 | | | |
| | | Jumlah Paket Barang Cetak dan Penggandaan yang Disediakan | 2 | | | | | | | | | | | | | | |
| 2.07.01.06.06 | Penyediaan Bahan Bacaan dan Peraturan Perundang-undangan | Bahan bacaan dan peraturan perundang undangan yang tercukupi | | | | 2,901,000 | 12 | 3,180,000 | 12 | 3,012,000 | 100 | 95 | 12 | 5,913,000 | | | |
| | | Jumlah Dokumen Bahan Bacaan dan Peraturan Perundang-Undangan yang Disediakan | 24 | | | | | | | | | | | | | | |
| 2.07.01.06.09 | Penyelenggaraan Rapat Koordinasi dan Konsultasi SKPD | Biaya rapat konsultasi dan koordinasi SKPD yang tercukupi | | | | 57,133,700 | 12 | 430,248,886 | 12 | 406,911,760 | 100 | 95 | 12 | 464,045,460 | | | |
| | | Jumlah Laporan Penyelenggaraan Rapat Koordinasi dan Konsultasi SKPD | 675 | | | | | | | | | | | | | | |
| 2.07.01.07 | Pengadaan Barang Milik Daerah Penunjang Urusan Pemerintah Daerah | Terpenuhinya kebutuhan penunjang Urusan Pemerintah Daerah | | | 0 | 100 | 19,800,000 | 100 | 19,711,000 | 100 | 100 | 100 | 100 | 19,711,000 | | | |
| 2.07.01.07.11 | Pengadaan Sarana dan Prasarana Pendukung Gedung Kantor atau Bangunan Lainnya | Telesaiannya Pemasangan Backdrop Pelayanan | | | | | 1 | 19,800,000 | 1 | 19,711,000 | 100 | 100 | 1 | 19,711,000 | | | |
| 2.07.01.08 | Penyediaan Jasa Penunjang Urusan Pemerintah Daerah | Tersedianya Jasa Penunjang Urusan Pemerintahan Daerah | | | | 302,409,502 | 100 | 308,520,771 | 100 | 298,724,894 | 100 | 97 | 100 | 601,134,396 | | | |
| | | Jumlah Penyedia Jasa Penunjang Urusan Pemerintah Daerah yang disediakan | 12 | | | | | | | | | | | | | | |
| 2.07.01.08.02 | Penyediaan Jasa Komunikasi, Sumber Daya Air dan Listrik | Jasa Komunikasi Sumber daya Air dan Listrik yang tercukupi | | | | 40,805,586 | 12 | 54,180,296 | 12 | 44,977,904 | 100 | 83 | 12 | 85,783,490 | | | |
| | | Jumlah Laporan Penyediaan Jasa Komunikasi, Sumber Daya Air dan Listrik yang Disediakan | 96 | | | | | | | | | | | | | | |
| 2.07.01.08.04 | Penyediaan Jasa Pelayanan Umum Kantor | Jasa Pelayanan Umum Kantor yang tersedia | | | | 261,603,916 | 12 | 254,340,475 | 12 | 253,746,990 | 100 | 100 | 12 | 515,350,906 | | | |
| | | Jumlah Laporan Penyediaan Jasa Pelayanan Umum Kantor yang Disediakan | 33 | | | | | | | | | | | | | | |
| 2.07.01.09 | Pemeliharaan barang Milik Daerah Penunjang Urusan Pemerintah Daerah | Terpeliharanya Barang Milik Daerah Penunjang Urusan Pemerintahan Daerah | | | | 96,045,770 | 12 | 214,606,316 | 12 | 207,095,203 | 100 | 97 | 12 | 303,140,973 | | | |
| | | Jumlah Pemeliharaan barang Milik Daerah Penunjang Urusan Pemerintah Daerah yang disediakan | 12 | | | | | | | | | | | | | | |
| 2.07.01.09.01 | Penyediaan Jasa Pemeliharaan, Biaya Pemeliharaan dan Pajak Kendaraan Perorangan Dinas atau Kendaraan Dinas Jabatan | Jasa Pemeliharaan, Biaya Pemeliharaan dan Pajak Kendaraan Dinas yang tercukupi | | | | 63,215,870 | 12 | 118,992,708 | 12 | 112,045,303 | 100 | 94 | 12 | 175,261,173 | | | |
| 2.07.01.09.06 | Pemeliharaan Peralatan dan Mesin Lainnya | Jasa Pemeliharaan, Biaya Pemeliharaan dan Pajak Kendaraan Dinas yang tercukupi | | | | | 12 | 29,313,608 | 12 | 29,281,900 | 100 | 100 | 12 | 29,281,900 | | | |

| Kode | Urusan / Bidang Urusan Pemerintahan Daerah dan Program / Kegiatan | Indikator Kinerja Program (outcome) / Kegiatan (output) / Sub Kegiatan (output) | Capaian Kinerja P-RPJMD pada Tahun 2023 (Akhir Periode RPJMD) | | Realisasi Capaian Kinerja RKPD s/d Tahun 2021 | | Target Kinerja dan Anggaran RKPD Tahun berjalan yg dievaluasi Tahun 2022 | | Realisasi Capaian Kinerja dan Anggaran RKPD yang Dievaluasi Tahun 2022 | | Tingkat Capaian Kinerja dan Realisasi Anggaran RKPD (%) | | Realisasi Kinerja dan Anggaran RKPD s/d Tahun 2022 | | Tingkat Capaian Kinerja & Realisasi Anggaran RPJMD s/d (%) Tahun 2022 | | Perangkat Daerah Penanggung Jawab |
|----------------|---|---|---|----------------------|---|--------------------|--|----------------------|--|----------------------|---|-----------|--|----------------------|---|-----------|-----------------------------------|
| | | | K | Rp. | K | Rp. | K | Rp. | K | Rp. | K | Rp. | K | Rp. | K | Rp. | |
| 1 | 2 | 3 | 4 | | 5 | | 6 | | 7 | | 8=7/6*100% | | 9 = 5 + 7 | | 10= 9/4*100% | | 11 |
| 2.07.01.09.09 | Pemeliharaan/Rehabilitasi Gedung Kantor dan Bangunan Lainnya | Jumlah Gedung Kantor dan Bangunan Lainnya yang Dipelihara/Direhabilitasi | | | 1 | 32,829,900 | 12 | 66,300,000 | 12.00 | 65,768,000 | 100 | 99 | 12.00 | 98,597,900 | | | |
| 2.07.03 | PROGRAM PELATIHAN KERJA DAN PRODUKTIVITAS TENAGA KERJA | Persentase lulusan pelatihan yang bekerja | 78 | 2,739,886,638 | 76 | 746,642,400 | 77 | 1,650,494,075 | 77 | 1,482,262,571 | 100 | 90 | 77 | 2,228,904,971 | 99 | 81 | |
| 2.07.03.01 | Pelaksanaan Pelatihan berdasarkan Unit Kompetensi | Jumlah Peserta Pelatihan yang Berdasarkan Unit Kompetensi | | | 326 | 706,288,400 | 128 | 1,593,185,500 | 277 | 1,425,450,558 | 216 | 89 | 277 | 2,131,738,958 | | | |
| 2.07.03.01.01 | Proses Pelaksanaan Pendidikan dan Pelatihan Keterampilan bagi Pencari Kerja berdasarkan Klaster Kompetensi | Jumlah Tenaga Kerja yang Mendapat Pelatihan Berbasis Kompetensi pada Tahun n | | | 326 | 706,288,400 | 128 | 1,593,185,500 | 277 | 1,425,450,558 | 216 | 89 | 277 | 2,131,738,958 | | | |
| 2.07.03.02 | Pembinaan Lembaga Pelatihan Kerja Swasta | Persentase Lembaga Pelatihan yang dilakukan Pembinaan | | | 33 | 21,489,000 | 32 | 20,097,025 | 32 | 19,923,940 | 100 | 99 | 32 | 41,412,940 | | | |
| 2.07.03.02.01 | Pembinaan lembaga Pelatihan Kerja swasta | Jumlah Lembaga Pelatihan yang dibina | | | 9 | 21,489,000 | 10 | 20,097,025 | 10 | 19,923,940 | 100 | 99 | 10 | 41,412,940 | | | |
| 2.07.03.05 | Pengukuran Produktivitas Tingkat Daerah Kabupaten/Kota | Persentase Pembinaan Perusahaan. | | | 3.2 | 18,865,000 | 6 | 37,211,550 | 6 | 36,888,073 | 100 | 99 | 6 | 55,753,073 | | | |
| 2.07.03.05.01 | Pengukuran Kompetensi dan Produktivitas Tenaga Kerja | Jumlah Dokumen Hasil Pengukuran Produktivitas dan Daya Saing Tenaga Kerja di Tingkat Daerah | | | | 18,865,000 | 1 | 37,211,550 | 1.00 | 36,888,073 | 100 | 99 | 1.00 | 55,753,073 | | | |
| | | Jumlah perusahaan yang dibina produktifitasnya | | | 28 | | | | | | | | | | | | |
| 2.07.04 | PROGRAM PENEMPATAN TENAGA KERJA | Persentase pencari kerja yang ditempatkan | 78 | 1,460,020,741 | 75 | 23,547,540 | 77 | 127,705,610 | 77 | 122,493,300 | 100 | 96 | 77 | 146,040,840 | 99 | 10 | |
| 2.07.04.01 | Pelayanan Antar kerja di Daerah Kab / Kota | Jumlah Tenaga Kerja yang dilayani Bimbingan Jabatan | | | 2,846 | 11,612,500 | 3,000 | 64,322,010 | 3,176 | 59,443,200 | 106 | 92 | 3,176 | 71,055,700 | | | |
| 2.07.04.01.02 | Pelayanan Antar Kerja | Jumlah Tenaga Pencari Kerja yang dilayani dan ditempatkan | | | | 11,612,500 | 2,100 | 64,322,010 | 4504 | 59,443,200 | 214 | 92 | 4504 | 71,055,700 | | | |
| | | Jumlah Tenaga Kerja yang ditempatkan sesuai prosedur. | | | 1,380 | | | | | | | | | | | | |
| 2.07.04.04 | Pelindungan PMI (Pra dan Purna Penempatan) di Daerah Kab/ Kota | Jumlah PMI (Pra dan Purna Penempatan) yang diberdayakan | | | 100 | 11,935,040 | 200 | 63,383,600 | 200 | 63,050,100 | 100 | 99 | 200 | 74,985,140 | | | |
| 2.07.04.04.03 | Pemberdayaan Pekerja Migran Indonesia Purna Penempatan | Jumlah PMI (Pra dan Purna Penempatan) yang diberdayakan | | | 100 | 11,935,040 | 200 | 63,383,600 | 200 | 63,050,100 | 100 | 99 | 200 | 74,985,140 | | | |
| 2.07.05 | PROGRAM HUBUNGAN INDUSTRIAL | Angka Sengketa Perusahaan per tahun | 80 | 1,125,187,500 | 100 | 99,448,250 | 80 | 234,393,258 | 140 | 226,093,360 | 175 | 96 | 140 | 325,541,610 | 175 | 29 | |
| 2.07.05.01 | Pengesahan Peraturan Perusahaan dan Pendaftaran Perjanjian Kerja Bersama untuk Perusahaan yang hanya Beroperasi dalam 1 (satu) Daerah Kab/ Kota | Persentase Perusahaan yang menerapkan tatakeola kerja yang layak (PP/PKB/LKS Bipartit, Struktur Skala Upah dan Terdaftar peserta BPJS Ketenagakerjaan. | | | 5 | 46,403,250 | 5 | 181,453,608 | 5 | 173,972,860 | 100 | 96 | 5 | 220,376,110 | | | |
| 2.07.05.01.01 | Pengesahan Peraturan Perusahaan bagi Perusahaan | Jumlah Perusahaan yang Melaksanakan Pengesahan Peraturan Perusahaan yang Terkait dengan Hubungan Industrial dan Terdaftar di WLKP Online | | | | 18,493,000 | 10 | 38,523,000 | 10.00 | 36,610,360 | 100 | 95 | 10.00 | 55,103,360 | | | |
| | | Jumlah Syarat Kerja dan PP yang disyahkan dan PKB yang daftarkan. | | | 10 | | | | | | | | | | | | |
| 2.07.05.01.03 | Penyelenggaraan Pendataan dan Informasi Sarana Hubungan Industrial dan Jaminan Sosial Tenaga Kerja serta Pengupahan | Jumlah Data dan Informasi Sarana HI (PP/PKB, Struktur Skala Upah, dan LKS Bipartit) dan Pekerja yang Terdaftar sebagai Peserta Jamsostek serta Pengupahan | | | | 27,910,250 | 1 | 142,930,608 | 1 | 137,362,500 | 100 | 96 | 1 | 165,272,750 | | | |
| | | Jumlah Pedrusaan yangbtelah mengikuti program BNPIJS Ketenagakerjaan dan BPJS Kesehatan. | 610 | | 605 | | | | | | | | | | | | |
| 2.07.05.02 | Pencegahan dan Penyelesaian Perselisihan Hubungan Industrial, Mogok Kerja dan Penutupan Perusahaan di Daerah Kabupaten/Kota | Persentase Kasus Perselisihan Hubungan Industrial yang diselesaikan | | | | 53,045,000 | 100 | 52,939,650 | 100 | 52,120,500 | 100 | 98 | 100 | 105,165,500 | | | |

| Kode | Urusan / Bidang Urusan Pemerintahan Daerah dan Program / Kegiatan | Indikator Kinerja Program (outcome) / Kegiatan (output) / Sub Kegiatan (output) | Capaian Kinerja P-RPJMD pada Tahun 2023 (Akhir Periode RPJMD) | | Realisasi Capaian Kinerja RKPD s/d Tahun 2021 | | Target Kinerja dan Anggaran RKPD Tahun berjalan yg dievaluasi Tahun 2022 | | Realisasi Capaian Kinerja dan Anggaran RKPD yang Dievaluasi Tahun 2022 | | Tingkat Capaian Kinerja dan Realisasi Anggaran RKPD (%) | | Realisasi Kinerja dan Anggaran RKPD s/d Tahun 2022 | | Tingkat Capaian Kinerja & Realisasi Anggaran RPJMD s/d (%) Tahun 2022 | | Perangkat Daerah Penanggung Jawab | |
|--|---|---|---|--------------------|---|--------------------|--|--------------------|--|--------------------|---|------------|--|--------------------|---|---------------|-----------------------------------|------------------|
| | | | K | Rp. | K | Rp. | K | Rp. | K | Rp. | K | Rp. | K | Rp. | K | Rp. | | 10 = 9/4*100% |
| 1 | 2 | 3 | 4 | | 5 | | 6 | | 7 | | 8=7/6*100% | | 9 = 5 + 7 | | 10 = 9/4*100% | | 11 | |
| 2.07.05.02.01 | Pencegahan Perselisihan Hubungan Industrial, Mogok Kerja, dan Penutupan Perusahaan yang Berakibat/ Berdampak pada Kepentingan di 1 (satu) Daerah Kabupaten/Kota | Jumlah Perselisihan yang Dicegah | | | | 53,045,000 | 10 | 52,939,650 | | 52,120,500 | 0 | 98 | | 105,165,500 | | | | |
| | | Jumlah penyelesaian perselisihan hubungan industrial | | | 25 | | | | | | | | | | | | | |
| RATA-RATA CAPAIAN KINERJA URUSAN PEMERINTAH BIDANG TENAGA KERJA (%) | | | | | | | | | | | | | | | 115.71 | 47 | | |
| PREDIKAT KINERJA | | | | | | | | | | | | | | | Sangat Tinggi | Sangat Rendah | | |
| 2.08 | URUSAN PEMERINTAH BIDANG PERBERDAYAAN PEREMPUAN DAN PERLINDUNGAN ANAK | Persentase ARG pada belanja langsung APBD | | | | | | | | | | | | | | | | Dinas PPKB, PPPA |
| | | Persentase kasus kekerasan pada perempuan dan anak yang ditindaklanjuti | | | | | | | | | | | | | | | | |
| 2.08.02 | PROGRAM PENGARUSUTAMAAN GENDER DAN PERBERDAYAAN PEREMPUAN | Persentase lembaga penyedia layanan pemberdayaan perempuan yang aktif | 100.00 | 707,478,125 | 79.52 | 124,494,320 | 90.34 | 126,787,216 | 81.93 | 125,985,340 | 91 | 99 | 81.93 | 250,479,660 | 82 | 35 | | |
| 2.08.02.01 | Pelebagaan Pengarusutamaan Gender (PUG) pada Lembaga Pemerintah Kewenangan Kabupaten/Kota | Persentase focal poin OPD yang aktif | | | 64.44 | 74,983,120 | 70.11 | 54,137,500 | 71.11 | 54,002,190 | 101 | 100 | 71.11 | 128,985,310 | | | | |
| 2.08.02.01.03 | Advokasi Kebijakan dan Pendampingan Pelaksanaan PUG termasuk PPRG | Jumlah Perangkat daerah yang melaksanakan ARG | | | 29 | 74,983,120 | 32 | 54,137,500 | 32 | 54,002,190 | 100 | 100 | 32 | 128,985,310 | | | | |
| 2.08.02.02 | Pemberdayaan Perempuan Bidang Politik, Hukum, Sosial, dan Ekonomi pada Organisasi Kemasyarakatan Kewenangan Kabupaten/Kota | Persentase perempuan yang mendapatkan fasilitasi pemberdayaan dibidang politik, hukum, sosial dan ekonomi | | | | 0 | 33.33 | 24,541,000 | 33.33 | 24,166,600 | 100 | 98 | 33.33 | 24,166,600 | | | | |
| 2.08.02.02.02 | Advokasi Kebijakan dan Pendampingan Peningkatan Partisipasi Perempuan dan Politik, Hukum, Sosial dan Ekonomi | Jumlah perempuan yang mendapatkan fasilitasi kesehatan pemberdayaan dibidang politik, hukum, sosial dan ekonomi | | | | | 206 | 24,541,000 | 206 | 24,166,600 | 100 | 98 | 206 | 24,166,600 | | | | |
| 2.08.02.03 | Penguatan dan Pengembangan Lembaga Penyedia Layanan Pemberdayaan Perempuan Kewenangan Kabupaten/Kota | Jumlah lembaga penyedia layanan pemberdayaan perempuan yang aktif | | | 66 | 49,511,200 | 68 | 48,108,716 | 68 | 47,816,550 | 100 | 99 | 68 | 97,327,750 | | | | |
| 2.08.02.03.02 | Peningkatan Kapasitas Sumber Daya Lembaga Penyedia Layanan Pemberdayaan Perempuan Kewenangan Kabupaten/ Kota | Jumlah sumber daya lembaga penyedia layanan pemberdayaan perempuan yang berkompeten | | | 250 | 49,511,200 | 350 | 48,108,716 | 350 | 47,816,550 | 100 | 99 | 350 | 97,327,750 | | | | |
| 2.08.03 | PROGRAM PERLINDUNGAN PEREMPUAN | Rasio kekerasan terhadap perempuan | 14 | 89,135,320 | 0.00 | 0 | 14 | 164,094,260 | 3.004 | 71,717,890 | 21 | 44 | 3.004 | 71,717,890 | 21 | 80 | | |
| 2.08.03.01 | Pencegahan Kekerasan terhadap Perempuan Lingkup Daerah Kabupaten/Kota | Persentase kegiatan pencegahan kekerasan terhadap perempuan yang dilaksanakan | | | | | 0 | 100 | 100 | 51,044,040 | 100 | 99 | 100.00 | 51,044,040 | | | | |
| 2.08.03.01.01 | Koordinasi dan Sinkronisasi Pelaksanaan Kebijakan, Program dan Kegiatan Pencegahan Kekerasan terhadap Perempuan Lingkup Daerah Kabupaten/Kota | Jumlah pertemuan koordinasi dan kerjasama lintas sektor dalam pencegahan kekerasan terhadap perempuan (KtPA)/TPPO | | | | 0 | 5 | 51,500,000 | 5 | 51,044,040 | 100 | 99 | 5 | 51,044,040 | | | | |
| 2.08.03.02 | Penyediaan Layanan Rujukan Lanjutan bagi Perempuan Korban Kekerasan yang Memerlukan Koordinasi Kewenangan Kabupaten/Kota | Persentase perempuan korban kekerasan yang terlayani sesuai standar | | | | 0 | 100 | 97,515,000 | 100 | 5,597,500 | 100 | 6 | 100 | 5,597,500 | | | | |
| | Penyediaan Layanan Pengaduan Masyarakat bagi Perempuan Korban Kekerasan Kewenangan Kabupaten/Kota | Jumlah layanan pengaduan masyarakat bagi perempuan korban kekerasan yang terfasilitasi | | | | 0 | 0 | | 0 | 0 | 0 | 0 | 0 | 0 | | | | |
| 2.08.03.02.02 | Koordinasi dan Sinkronisasi Pelaksanaan Penyediaan Layanan Rujukan Lanjutan bagi Perempuan Korban Kekerasan Kewenangan Kabupaten/Kota | Jumlah hasil visum korban kekerasan terhadap perempuan (KtPa)/Tindak Pidana Perdagangan Orang (TPPO) | | | | 0 | 18 | 97,515,000 | 19 | 5,597,500 | 106 | 6 | 19 | 5,597,500 | | | | |

| Kode | Urusan / Bidang Urusan Pemerintahan Daerah dan Program / Kegiatan | Indikator Kinerja Program (outcome) / Kegiatan (output) / Sub Kegiatan (output) | Capaian Kinerja P-RPJMD pada Tahun 2023 (Akhir Periode RPJMD) | | Realisasi Capaian Kinerja RKPD s/d Tahun 2021 | | Target Kinerja dan Anggaran RKPD Tahun berjalan yg dievaluasi Tahun 2022 | | Realisasi Capaian Kinerja dan Anggaran RKPD yang Dievaluasi Tahun 2022 | | Tingkat Capaian Kinerja dan Realisasi Anggaran RKPD (%) | | Realisasi Kinerja dan Anggaran RKPD s/d Tahun 2022 | | Tingkat Capaian Kinerja & Realisasi Anggaran RPJMD s/d (%) Tahun 2022 | | Perangkat Daerah Penanggung Jawab | |
|---------------|---|---|---|--------------------|---|--------------------|--|--------------------|--|--------------------|---|------------|--|--------------------|---|------------|-----------------------------------|--|
| | | | K | Rp. | K | Rp. | K | Rp. | K | Rp. | K | Rp. | K | Rp. | K | Rp. | | |
| 1 | 2 | 3 | 4 | | 5 | | 6 | | 7 | | 8=7/6*100% | | 9 = 5 + 7 | | 10= 9/4*100% | | 11 | |
| 2.08.03.03 | Penguatan dan Pengembangan Lembaga Penyedia Layanan Perlindungan Perempuan Tingkat Daerah Kabupaten/Kota | Persentase lembaga penyedia layanan perlindungan perempuan (Pusat Pelayanan Terpadu) yang aktif | | | | | 0 | 10.00 | 15,079,260 | 10.00 | 15,076,350 | 100 | 100 | 10.00 | 15,076,350 | | | |
| 2.08.03.03.02 | Peningkatan Kapasitas Sumber Daya Lembaga Penyedia Layanan Penanganan bagi Perempuan Korban Kekerasan Kewenangan Kabupaten/Kota | Jumlah dukungan manajemen pelaksanaan DAK Non Fisik PPPA | | | | | 0 | | 0 | 0 | 0 | 0 | 0 | 0 | 0 | | | |
| 2.08.03.03.04 | Penguatan Jejaring antar Lembaga Penyedia Layanan Perlindungan Perempuan Kewenangan Kabupaten/Kota | Jumlah lembaga penyedia layanan perlindungan perempuan yang terfasilitasi | | | | | 0 | 30 | 15,079,260 | 30 | 15,076,350 | 100 | 100 | 30 | 15,076,350 | | | |
| 2.08.06 | PROGRAM PEMENUHAN HAK ANAK (PHA) | Persentase lembaga penyedia layanan peningkatan kualitas hidup anak yang aktif | 50.00 | 307,562,500 | 30.00 | 99,974,500 | 40.00 | 244,033,000 | 40.00 | 243,657,600 | 100 | 100 | 40.00 | 343,632,100 | 80 | 112 | | |
| 2.08.06.01 | Pelebagaan PHA pada Lembaga Pemerintah, Nonpemerintah, dan Dunia Usaha Kewenangan Kabupaten/Kota | Persentase lembaga pemenuhan hak anak dari unsur pemerintah, non pemerintah, media dan dunia usaha yang terfasilitasi | | | | | 0 | 25.00 | 85,000,000 | 25.00 | 84,981,200 | 100 | 100 | 25.00 | 84,981,200 | | | |
| 2.08.06.01.01 | Advokasi Kebijakan dan Pendampingan Pemenuhan Hak Anak pada Lembaga Pemerintah, Non Pemerintah, Media dan Dunia Usaha Kewenangan Kabupaten/Kota | Jumlah lembaga pemenuhan hak anak dari unsur Pemerintah, non Pemerintah, media, dan dunia usaha yang terfasilitasi | | | | | 0 | 50 | 85,000,000 | 50 | 84,981,200 | 100 | 100 | 50 | 84,981,200 | | | |
| 2.08.06.02 | Penguatan dan Pengembangan Lembaga Penyedia Layanan Peningkatan Kualitas Hidup Anak Kewenangan Kabupaten/Kota | Jumlah lembaga penyedia layanan peningkatan kualitas hidup anak yg aktif | | | 90 | 99,974,500 | 120 | | 159,033,000 | 120 | 158,676,400 | 100 | 100 | 120 | 258,650,900 | | | |
| 2.08.06.02.04 | Penguatan Jejaring antar Lembaga Penyedia Layanan Peningkatan Kualitas Hidup Anak Tingkat Daerah Kab/Kota | Jumlah lembaga penyedia layanan peningkatan kualitas hidup anak yang terfasilitasi | | | 100 | 99,974,500 | 200 | | 159,033,000 | 200 | 158,676,400 | 100 | 100 | 200 | 258,650,900 | | | |
| | | Jumlah dokumen Rencana Aksi Daerah Kab. Layak Anak | | | | | 1 | | | 1 | | 100 | 0 | 1 | 0 | | | |
| 2.08.07 | PROGRAM PERLINDUNGAN KHUSUS ANAK | Rasio kekerasan terhadap anak | 13.00 | 533,970,814 | 6.32 | 172,586,620 | 14.00 | 374,979,000 | 16.052 | 226,298,863 | 115 | 60 | 16.052 | 398,885,483 | 123 | 75 | | |
| 2.08.07.01 | Pencegahan Kekerasan terhadap Anak yang Melibatkan para Pihak Lingkup Daerah Kabupaten/Kota | Persentase kegiatan pencegahan kekerasan terhadap anak yang dilaksanakan | | | | | 0 | 100.00 | 61,450,000 | 100 | 57,961,880 | 100 | 94 | 100 | 57,961,880 | | | |
| 2.08.07.01.02 | Koordinasi dan Sinkronisasi Pencegahan Kekerasan terhadap Anak Kewenangan Kabupaten/Kota | Jumlah kegiatan pergerakan dan pemberdayaan masyarakat dalam pencegahan kekerasan terhadap perempuan (KtPa)/TPPO | | | | | | 4 | 61,450,000 | 5 | 57,961,880 | 125 | 94 | 5 | 57,961,880 | | | |
| 2.08.07.02 | Penyediaan Layanan bagi Anak yang Memerlukan Perlindungan Khusus yang Memerlukan Koordinasi Tingkat Daerah Kabupaten/Kota | Persentase anak yang memerlukan perlindungan khusus yang terlayani | | | 100.00 | 172,586,620 | 100.00 | | 164,529,000 | 100 | 39,979,858 | 100 | 24 | 100 | 212,566,478 | | | |
| 2.08.07.02.02 | Koordinasi dan Sinkronisasi Pelaksanaan Pendampingan Anak yang Memerlukan Perlindungan Khusus Kewenangan Kab/ Kota | Jumlah Pelaksanaan pendampingan anak yang memerlukan perlindungan khusus dalam satu tahun | | | 57 | 172,586,620 | 40 | | 164,529,000 | 37 | 39,979,858 | 93 | 24 | 37 | 212,566,478 | | | |
| 2.08.07.03 | Penguatan dan Pengembangan Lembaga Penyedia Layanan bagi Anak yang Memerlukan Perlindungan Khusus Tingkat Daerah Kabupaten/Kota | Persentase Lembaga penyedia layanan bagi anak yang memerlukan perlindungan khusus yang terfasilitasi | | | | | 0 | 10.00 | 149,000,000 | 9.01 | 128,357,125 | 90 | 86 | 9.01 | 128,357,125 | | | |
| 2.08.07.03.02 | Koordinasi dan Sinkronisasi Peningkatan Kapasitas Sumber Daya Lembaga Penyedia Layanan Anak yang Memerlukan Perlindungan Khusus Tingkat Daerah Kabupaten/Kota | Jumlah pelatihan manajemen dan penanganan kasus kekerasan terhadap anak | | | | | 1 | | 76,806,000 | 2 | 56,167,225 | 200 | 73 | 2 | 56,167,225 | | | |

| Kode | Urusan / Bidang Urusan Pemerintahan Daerah dan Program / Kegiatan | Indikator Kinerja Program (outcome) / Kegiatan (output) / Sub Kegiatan (output) | Capaian Kinerja P-RPJMD pada Tahun 2023 (Akhir Periode RPJMD) | | Realisasi Capaian Kinerja RKPD s/d Tahun 2021 | | Target Kinerja dan Anggaran RKPD Tahun berjalan yg dievaluasi Tahun 2022 | | Realisasi Capaian Kinerja dan Anggaran RKPD yang Dievaluasi Tahun 2022 | | Tingkat Capaian Kinerja dan Realisasi Anggaran RKPD (%) | | Realisasi Kinerja dan Anggaran RKPD s/d Tahun 2022 | | Tingkat Capaian Kinerja & Realisasi Anggaran RPJMD s/d (%) Tahun 2022 | | Perangkat Daerah Penanggung Jawab |
|--|--|---|---|----------------|---|---------------|--|---------------|--|---------------|---|-----|--|---------------|---|---------------|---------------------------------------|
| | | | K | Rp. | K | Rp. | K | Rp. | K | Rp. | K | Rp. | K | Rp. | K | Rp. | |
| 1 | 2 | 3 | 4 | | 5 | | 6 | | 7 | | 8=7/6*100% | | 9 = 5 + 7 | | 10= 9/4*100% | | 11 |
| 2.08.07.03.03 | Koordinasi dan Sinkronisasi Penguatan Jejaring antar Lembaga Penyedia Layanan Anak yang Memerlukan Perlindungan Khusus Tingkat Daerah Kabupaten/Kota | Jumlah lembaga penyedia layanan bagi anak yang memerlukan perlindungan khusus yang terfasilitasi | | | | | 20 | 72,194,000 | 20 | 72,189,900 | 100 | 100 | 20 | 72,189,900 | | | |
| RATA-RATA CAPAIAN KINERJA URUSAN PEMERINTAH BIDANG PEMBERDAYAAN PEREMPUAN DAN PERLINDUNGAN ANAK (%) | | | | | | | | | | | | | | | 76.72 | 75.57 | |
| PREDIKAT KINERJA | | | | | | | | | | | | | | | Tinggi | Sangat Rendah | |
| 2.09 | URUSAN PEMERINTAH BIDANG PANGAN | | | | | | | | | | | | | | | | Dinas Ketahanan Pangan dan Peternakan |
| 2.09.01 | PROGRAM PENUNJANG URUSAN PEMERINTAHAN DAERAH KABUPATEN / KOTA | <i>Nilai SAKIP Perangkat Daerah</i> <i>Kepuasan ASN terhadap pelayanan kesekretariatan Perangkat Daerah</i> | 86 | | 76 | 3,916,633,265 | 76 | 4,504,183,080 | 70.32 | 4,099,218,641 | 93 | 91 | 70.32 | 8,015,851,906 | 82 | 61 | |
| | | | 90 | 13,116,776,366 | 80 | | | | 88 | | 110 | | 88 | | 98 | | |
| 2.09.01.02 | Administrasi Keuangan Perangkat Daerah | <i>Terpenuhinya Administrasi Keuangan Perangkat Daerah</i> | | | 12 | 3,491,765,476 | 12 | 3,574,744,080 | 6 | 3,226,138,087 | 50 | 90 | 6 | 6,717,903,563 | | | |
| 2.09.01.02.01 | Penyediaan Gaji dan Tunjangan ASN | <i>Tersedianya gaji dan tunjangan bagi pegawai</i> | | | 12 | 3,491,765,476 | 12 | 3,574,744,080 | 6 | 3,226,138,087 | 50 | 90 | 6 | 6,717,903,563 | | | |
| 2.09.01.06 | Administrasi Umum Perangkat Daerah | <i>Terpenuhinya Administrasi Umum Perangkat Daerah</i> | | | 12 | 75,554,364 | 12 | 280,590,012 | 6 | 274,282,019 | 50 | 98 | 6 | 349,836,383 | | | |
| 2.09.01.06.01 | Penyediaan Komponen Instalasi Listrik/Penerangan Bangunan Kantor | <i>Tersedianya komponen instalasi listrik/penerangan bangunan kantor</i> | | | 12 | 2,476,700 | 12 | 3,128,237 | 6 | 3,089,730 | 50 | 99 | 6 | 5,566,430 | | | |
| 2.09.01.06.02 | Penyediaan Peralatan dan Perlengkapan Kantor | <i>Tersedianya Perlengkapan Kantor</i> | | | 12 | 19,706,100 | 12 | 121,108,885 | 6 | 120,892,000 | 50 | 100 | 6 | 140,598,100 | | | |
| 2.09.01.06.03 | Penyediaan Peralatan Rumah Tangga | <i>Tersedianya Peralatan Rumah Tangga</i> | | | 12 | 8,469,300 | 12 | 6,158,480 | 6 | 5,712,700 | 50 | 93 | 6 | 14,182,000 | | | |
| 2.09.01.06.04 | Penyediaan Bahan Logistik Kantor | <i>Tersedianya bahan logistik kantor</i> | | | 12 | 6,298,000 | 12 | 39,052,670 | 6 | 37,931,462 | 50 | 97 | 6 | 44,229,462 | | | |
| 2.09.01.06.05 | Penyediaan Bahan Cetak dan Penggandaan | <i>Tersedianya Bahan Cetak Kantor</i> | | | 12 | 5,655,500 | 12 | 8,341,520 | 6 | 8,179,500 | 50 | 98 | 6 | 13,835,000 | | | |
| 2.09.01.06.06 | Penyediaan Bahan Bacaan dan Peraturan Perundang-undangan | | | | 12 | | 12 | 9,800,220 | 6 | 8,592,300 | 50 | 88 | 6 | 8,592,300 | | | |
| 2.09.01.06.09 | Penyelenggaraan Rapat Koordinasi dan Konsultasi SKPD | <i>Terselenggaranya Rapat Koordinasi dan Konsultasi SKPD</i> | | | 12 | 32,948,764 | 12 | 93,000,000 | 6 | 89,884,327 | 50 | 97 | 6 | 122,833,091 | | | |
| 2.09.01.07 | Pengadaan Barang Milik Daerah Penunjang Urusan Pemerintahan Daerah | <i>Tersedianya Barang Milik Daerah Penunjang Urusan Pemerintahan Daerah</i> | | | 12 | 69,365,415 | 12 | 130,672,909 | 6 | 118,331,550 | 50 | 91 | 6 | 187,696,965 | | | |
| 2.09.01.07.10 | Pengadaan Sarana dan Prasarana Pendukung Gedung Kantor atau Bangunan Lainnya | <i>Tersedianya sarana dan prasarana pendukung gedung kantor yang tersedia</i> | | | 12 | 69,365,415 | 12 | 30,000,000 | 6 | 29,648,100 | 50 | 99 | 6 | 99,013,515 | | | |
| 2.09.01.07.11 | Pengadaan Sarana dan Prasarana Pendukung Gedung Kantor atau Bangunan Lainnya | <i>Tersedianya Sarana dan Prasarana Pendukung Gedung Kantor atau Bangunan Lainnya</i> | | | 12 | | 12 | 100,672,909 | 6 | 88,683,450 | 50 | 88 | 6 | 88,683,450 | | | |
| 2.09.01.08 | Penyediaan Jasa Penunjang Urusan Pemerintahan Daerah | <i>Tersedianya Jasa Penunjang Urusan Pemerintahan Daerah</i> | | | 12 | 111,440,096 | 12 | 283,998,614 | 6 | 250,020,875 | 50 | 88 | 6 | 361,460,971 | | | |
| 2.09.01.08.01 | Penyediaan Jasa Surat Menyurat | <i>Tersedianya jasa surat menyurat</i> | | | 12 | 2,350,000 | 12 | 3,400,000 | 6 | 2,340,000 | 50 | 69 | 6 | 4,690,000 | | | |
| 2.09.01.08.02 | Penyediaan Jasa Komunikasi, Sumber Daya Air dan Listrik | <i>Tersedianya Jasa Komunikasi, Sumberdaya Air, dan Listrik Yang Dapat Termanfaatkan</i> | | | 12 | 42,193,583 | 12 | 71,440,114 | 6 | 44,197,599 | 50 | 62 | 6 | 86,391,182 | | | |
| 2.09.01.08.04 | Penyediaan Jasa Pelayanan Umum Kantor | <i>Tersedianya Jasa Pelayanan Umum Kantor</i> | | | 12 | 66,896,513 | 12 | 209,158,500 | 6 | 203,483,276 | 50 | 97 | 6 | 270,379,789 | | | |
| 2.09.01.09 | Pemeliharaan Barang Milik Daerah Penunjang Urusan Pemerintahan Daerah | <i>Terpeliharanya Barang Milik Daerah Penunjang Urusan Pemerintahan Daerah</i> | | | 12 | 168,507,914 | 12 | 234,177,465 | 6 | 230,446,110 | 50 | 98 | 6 | 398,954,024 | | | |
| 2.09.01.09.02 | Penyediaan Jasa Pemeliharaan, Biaya Pemeliharaan, Pajak dan Perizinan Kendaraan Dinas Operasional atau Lapangan | <i>Tersedianya jasa pemeliharaan, biaya pemeliharaan, pajak, dan perizinan kendaraan dinas operasional/lapang yang dapat dimanfaatkan</i> | | | 12 | 100,085,553 | 12 | 132,477,465 | 6 | 129,491,110 | 50 | 98 | 6 | 229,576,663 | | | |
| 2.09.01.09.06 | Pemeliharaan Peralatan dan Mesin Lainnya | <i>Teeliharanya peralatan dan mesin lainnya</i> | | | 12 | 14,910,000 | 12 | 17,200,000 | 6 | 16,955,000 | 50 | 99 | 6 | 31,865,000 | | | |
| 2.09.01.09.09 | Pemeliharaan /Rehabilitasi Sarana dan Prasarana Gedung Kantor atau Bangunan Lainnya | <i>Teeliharanya sarana dan prasarana gedung kantor atau bangunan lainnya</i> | | | 12 | 53,512,361 | 12 | 84,500,000 | 6 | 84,000,000 | 50 | 99 | 6 | 137,512,361 | | | |
| 2.09.03 | PROGRAM PENINGKATAN DIVERSIFIKASI DAN KETAHANAN PANGAN MASYARAKAT | <i>Tingkat Capaian Angka Kecukupan Protein (gr/org/hr)</i> <i>Tingkat Capaian Angka Kecukupan Energi (kal/org/hr)</i> | 2,250 | 4,875,603,785 | 2150 | 838,518,900 | 2,150 | 1,340,918,000 | 1,840 | 1,226,476,775 | 86 | 91 | 1,840 | 2,064,995,675 | 82 | 42 | |
| | | | | | 58 | | | | 56.11 | | 98 | | 56.11 | | | | |

| Kode | Urusan / Bidang Urusan Pemerintahan Daerah dan Program / Kegiatan | Indikator Kinerja Program (outcome) / Kegiatan (output) / Sub Kegiatan (output) | Capaian Kinerja P-RPJMD pada Tahun 2023 (Akhir Periode RPJMD) | | Realisasi Capaian Kinerja RKPD s/d Tahun 2021 | | Target Kinerja dan Anggaran RKPD Tahun berjalan yg dievaluasi Tahun 2022 | | Realisasi Capaian Kinerja dan Anggaran RKPD yang Dievaluasi Tahun 2022 | | Tingkat Capaian Kinerja dan Realisasi Anggaran RKPD (%) | | Realisasi Kinerja dan Anggaran RKPD s/d Tahun 2022 | | Tingkat Capaian Kinerja & Realisasi Anggaran RPJMD s/d (%) Tahun 2022 | | Perangkat Daerah Penanggung Jawab |
|---------------|---|--|---|-------------|---|-------------|--|-------------|--|-------------|---|-----|--|---------------|---|-----|-----------------------------------|
| | | | K | Rp. | K | Rp. | K | Rp. | K | Rp. | K | Rp. | K | Rp. | K | Rp. | |
| 1 | 2 | 3 | 4 | | 5 | | 6 | | 7 | | 8=7/6*100% | | 9 = 5 + 7 | | 10= 9/4*100% | | 11 |
| 2.09.03.01 | Penyediaan dan Penyaluran Pangan Pokok atau Pangan Lainnya sesuai dengan Kebutuhan daerah Kab /Kota dalam rangka Stabilisasi Pasokan dan Harga Pangan | Stabilnya pasokan dan harga pangan | | | 12 | 122,327,400 | | 290,000,000 | | 288,498,350 | | 99 | | 410,825,750 | | | |
| 2.09.03.01.01 | Penyediaan Informasi Harga Pangan dan Neraca bahan Makanan | Jumlah dokumen terkait harga pangan dan NBM yang dimanfaatkan | | | 2 | 47,466,200 | | 32,476,800 | | 32,392,000 | | 100 | | 79,858,200 | | | |
| 2.09.03.01.04 | Pemantauan Stok, Pasokan dan Harga Pangan | Dokumen dan data terkait prognosa harga pangan | | | 2 | 0 | | 117,523,200 | | 117,250,000 | | 100 | | 117,250,000 | | | |
| 2.09.03.01.05 | Pengembangan Kelembagaan dan Jaringan Distribusi Pangan | Jumlah pangan pokok (beras) yg terdistribusikan melalui TTI | | | 20 | 74,861,200 | 7 | 140,000,000 | | 138,856,350 | 0 | 99 | | 213,717,550 | | | |
| 2.09.03.02 | Pengelolaan dan Keseimbangan Cadangan Pangan Kabupaten/Kota | Terkelolanya cadangan pangan kabupaten | | | 12 | 106,877,900 | 12 | 262,090,000 | | 249,931,900 | 0 | 95 | | 356,809,800 | | | |
| 2.09.03.02.01 | Koordinasi dan Sinkronisasi Pengendalian Cadangan Pangan Kab/Kota | Jumlah Kelompok Lumbung Pangan Masyarakat Yang Menerima Penyuluhan Dan Sosialisasi Tentang Lumbung Pangan | | | 10 | 70,474,600 | 7 | 100,000,000 | 9.00 | 92,128,000 | 129 | 92 | 9.00 | 162,602,600 | | | |
| 2.09.03.02.03 | Pengadaan Cadangan Pangan Pemerintah Kabupaten/Kota | Tersedianya Cadangan Pangan Pemerintah Daerah Kabupaten Madiun | | | | 36,403,300 | 12 | 162,090,000 | 14.55 | 157,803,900 | 121 | 97 | 14.55 | 194,207,200 | | | |
| | | Jumlah cadangan pangan pemerintah daerah | | | 3.38 | | | | | | | | | | | | |
| 2.09.03.04 | Pelaksanaan Pencapaian Target konsumsi Pangan Perkapita/Tahun sesuai dengan Angka Kecukupan Gizi | Tercapainya target konsumsi pangan perkapita/tahun sesuai dengan AKG | | | | 609,313,600 | 15 | 788,828,000 | | 688,046,525 | 0 | 87 | | 1,297,360,125 | | | |
| 2.09.03.04.01 | Penyusunan dan Penetapan Target Konsumsi Pangan per Kapita per tahun | Jumlah Dokumen Terkait Konsumsi Pangan Yang Dapat Dimanfaatkan | | | | 82,455,600 | 2 | 100,000,000 | | 89,169,400 | 0 | 89 | | 171,625,000 | | | |
| 2.09.03.04.02 | Pemberdayaan Masyarakat dalam Penganekaragaman Konsumsi Pangan Berbasis Sumber Daya Lokal | Jumlah kegiatan Lomba Cipta Menu | | | 60 | | 25 | | | 598,877,125 | 0 | 87 | | 1,125,735,125 | | | |
| | | Jumlah masyarakat (kelompok olahan pangan,KWT dan PKK) yang dilatih dan dibina tentang olahan pangan lokal | | | | 526,858,000 | | 688,828,000 | | | | | | | | | |
| | | Jumlah masyarakat (kelompok olahan pangan, KWT dan PKK) yang dilatih dan dibina tentang pangan lestari | | | | | | | | | | | | | | | |
| 2.09.04 | PROGRAM PENANGANAN KERAWANAN PANGAN | Persentase pangan segar asal tanaman (PSAT) yang aman | 100 | 805,022,801 | 100 | 0 | 100 | 100,000,000 | 100 | 84,925,660 | 100 | 85 | 100 | 84,925,660 | 100 | 11 | |
| 2.09.04.02 | Penanganan Kerawanan Pangan Kewenangan Kabupaten/Kota | Jumlah kecamatan yang masyarakatnya dilatih dan dibina tentang kerawanan pangan | | | | 0 | 4 | 100,000,000 | 4 | 84,925,660 | 100 | 85 | 4 | 84,925,660 | | | |
| 2.09.04.02.02 | Pelaksanaan Pengadaan, Pengelolaan, dan Penyaluran Cadangan Pangan pada Kerawanan Pangan yang Mencakup dalam 1 (satu) Daerah Kabupaten/Kota | Terlaksananya Sosialisasi dan Penyuluhan Tentang Ketahanan Pangan | | | | 0 | 4 | 100,000,000 | 4.00 | 84,925,660 | 100 | 85 | 4.00 | 84,925,660 | | | |
| 2.09.05 | PROGRAM PENGAWASAN KEAMANAN PANGAN | Persentase pangan segar asal tanaman (PSAT) yang aman | 100 | 177,426,655 | 100 | 0 | 100 | 75,000,000 | 100 | 66,762,600 | 100 | 89 | 100 | 66,762,600 | 100 | 38 | |
| 2.09.05.01 | Pelaksanaan Pengawasan Keamanan Pangan segar daerah Kabupaten/Kota | Persentase pangan segar asal tanaman (PSAT) yang aman | | | 100 | | | 75,000,000 | | 66,762,600 | | 89 | | 66,762,600 | | | |
| 2.09.05.01.02 | Sertifikasi Keamanan Pangan Segar Asal Tumbuhan Daerah Kabupaten/Kota | Jumlah Nomor Registrasi PSAT PDUK yang Diterbitkan | | | | | | 0 | | 0 | | | | 0 | | | |
| 2.09.05.01.03 | Registrasi Keamanan Pangan Segar Asal Tumbuhan Daerah Kabupaten/Kota | Jumlah Nomor Registrasi PSAT PDUK yang Diterbitkan | | | | | | 75,000,000 | | 66,762,600 | | 89 | | 66,762,600 | | | |
| 2.09.05.01.05 | Penyediaan Sarana dan Prasarana Pengujian mutu dan Keamanan Pangan Pangan Segar Asal tumbuhan Daerah Kabupaten/Kota | Jumlah masyarakat yang dilatih dan dibina tentang mutu dan keamanan pangan | | | | 32,030,480 | 80 | 0 | | 0 | 0 | 0 | | 32,030,480 | | | |

| Kode | Urusan / Bidang Urusan Pemerintahan Daerah dan Program / Kegiatan | Indikator Kinerja Program (outcome) / Kegiatan (output) / Sub Kegiatan (output) | Capaian Kinerja P-RPJMD pada Tahun 2023 (Akhir Periode RPJMD) | | Realisasi Capaian Kinerja RKPD s/d Tahun 2021 | | Target Kinerja dan Anggaran RKPD Tahun berjalan yg dievaluasi Tahun 2022 | | Realisasi Capaian Kinerja dan Anggaran RKPD yang Dievaluasi Tahun 2022 | | Tingkat Capaian Kinerja dan Realisasi Anggaran RKPD (%) | | Realisasi Kinerja dan Anggaran RKPD s/d Tahun 2022 | | Tingkat Capaian Kinerja & Realisasi Anggaran RPJMD s/d (%) Tahun 2022 | | Perangkat Daerah Penanggung Jawab |
|--|--|--|---|----------------|---|----------------|--|----------------|--|----------------|---|-----|--|----------------|---|---------------|--|
| | | | K | Rp. | K | Rp. | K | Rp. | K | Rp. | K | Rp. | K | Rp. | K | Rp. | |
| 1 | 2 | 3 | 4 | | 5 | | 6 | | 7 | | 8=7/6*100% | | 9 = 5 + 7 | | 10= 9/4*100% | | 11 |
| | | Persentase keamanan pangan segar asal tanaman yang diuji | | | | | 100 | | | | | | | | | | |
| RATA-RATA CAPAIAN KINERJA URUSAN PEMERINTAH BIDANG PANGAN (%) | | | | | | | | | | | | | | | 92.26 | 37.91 | |
| PREDIKAT KINERJA | | | | | | | | | | | | | | | Sangat Tinggi | Sangat Rendah | |
| 2.10 | URUSAN PEMERINTAH BIDANG PERTANAHAN | | | | | | | | | | | | | | | | Dinas Perumahan dan Kawasan Permukiman |
| 2.10 . 04 | PROGRAM PENYELESAIAN SENGKETA TANAH GARAPAN | Persentase Sengketa Tanah yang Tertangani | 100 | 405,000,000 | 0 | 0 | 100 | 145,784,470 | 100 | 104,052,550 | 100 | 71 | 100 | 104,052,550 | 100 | 26 | |
| 2.10 . 04 .01 | Penyelesaian Sengketa Tanah Garapan dalam Daerah Kabupaten/Kota | Persentase Sengketa Tanah yang Tertangani | | | 0 | 0 | 2 | 145,784,470 | 2 | 104,052,550 | 100 | 71 | 0 | 104,052,550 | | | |
| 2.10.04.01 .02 | Mediasi Penyelesaian Sengketa Tanah Garapan dalam 1 (satu) Daerah Kabupaten/Kota | Jumlah sengketa tanah yang dimediasi | | | 0 | 0 | 2 | 145,784,470 | 2 | 104,052,550 | 100 | 71 | 0 | 104,052,550 | | | |
| 2.10.05 | PROGRAM PENYELESAIAN GANTI KERUGIAN DAN SATUAN TANAH UNTUK PEMBANGUNAN | Jumlah Ganti Kerugian dan Santunan Tanah untuk Kepentingan Umum yang Terselaikan | 6 | 12,302,500,000 | 3 | 3,175,382,250 | 5 | 125,000,000 | 5 | 94,488,000 | 100 | 76 | 5 | 3,269,870,250 | 83 | 27 | |
| 2.10.05.01 | Penyelesaian Masalah Ganti Kerugian dan Santunan Tanah untuk Pembangunan oleh Pemerintah Daerah Kabupaten / Kota | Jumlah Penyelesaian Masalah Ganti Kerugian dan Santunan Tanah untuk Pembangunan oleh Pemerintah Daerah Kabupaten/ Kota | | | 3 | 3,175,382,250 | 5 | 125,000,000 | 0 | 94,488,000 | 0 | 76 | 0 | 3,269,870,250 | | | |
| 2.10.05.01.02 | Koordinasi dan Sinkronisasi Penyelesaian Masalah Ganti Kerugian dan Santunan Tanah untuk Pembangunan oleh Pemerintah Daerah Kabupaten/Kota | Jumlah Koordinasi dan Sinkronisasi Penyelesaian Masalah Ganti Kerugian dan Santunan Tanah untuk Pembangunan oleh Pemerintah Daerah Kabupaten/ Kota | | | 3 | 3,175,382,250 | | 125,000,000 | 0 | 94,488,000 | | 76 | 0 | 3,269,870,250 | | | |
| 2.10 . 10 | PROGRAM PENATAGUNAAN TANAH | Jumlah Dokumen Penataan Tanah | 1 | 253,125,000 | 0 | 0 | 1 | 77,008,424 | 1 | 63,739,000 | 100 | 83 | 1 | 63,739,000 | 100 | 25 | |
| 2.10 . 10 .01 | Penggunaan Tanah yang Hamparannya dalam satu Daerah Kabupaten/Kota | Jumlah Dokumen Penataan Tanah | | | 0 | 0 | 1 | 77,008,424 | 0 | 63,739,000 | 0 | 83 | 0 | 63,739,000 | | | |
| 2.10 . 10 .01 .02 | Koordinasi Pemetaan Zona Nilai Tanah Kewenangan Kabupaten/Kota | | | | 0 | 0 | | 77,008,424 | 0 | 63,739,000 | | 83 | 0 | 63,739,000 | | | |
| RATA-RATA CAPAIAN KINERJA URUSAN PEMERINTAH BIDANG PERTANAHAN (%) | | | | | | | | | | | | | | | 94.44 | 25.82 | |
| PREDIKAT KINERJA | | | | | | | | | | | | | | | Sangat Tinggi | Sangat Rendah | |
| 2.11.00 | LINGKUNGAN HIDUP | | | | | | | | | | | | | | | | Dinas Lingkungan Hidup |
| 2.11.01 | PROGRAM PENUNJANG URUSAN PEMERINTAHAN DAERAH KABUPATEN /KOTA | Kepuasan ASN terhadap pelayanan sekretariat PD | 90 | 40,907,123,327 | 100 | 13,105,090,379 | 100 | 13,856,355,551 | 100 | 12,998,873,913 | 100 | 94 | 100 | 26,103,964,292 | 111 | 64 | |
| | | Nilai SAKIP PD | 86 | | B | | CC | | B | | CC | | | B | | | |
| 2.11.01.01 | Perencanaan, Penganggaran, dan Evaluasi Kinerja Perangkat Daerah | Jumlah dokumen pemerintahan yang sesuai dengan peraturan yang berlaku | | | | 164,830,600 | 14 | 174,850,000 | 14 | 170,488,000 | 100 | 98 | 14 | 335,318,600 | | | |
| 2.11.01.01.06 | Koordinasi dan Penyusunan Laporan Capaian Kinerja dan Ikhtisar Realisasi Kinerja SKPD | Jumlah dokumen pemerintahan yang sesuai dengan peraturan yang berlaku | | | 14 | 164,830,600 | 14 | 174,850,000 | 14 | 170,488,000 | 100 | 98 | 14 | 335,318,600 | | | |
| 2.11.01.02 | Administrasi Keuangan Perangkat Daerah | Persentase gaji dan tunjangan ASN yang terbayar | | | 100 | 9,117,657,338 | 100 | 9,508,785,687 | 100 | 8,844,302,000 | 100 | 93 | 100 | 17,961,959,338 | | | |
| 2.11.01.02.01 | Penyediaan Gaji dan Tunjangan ASN | Persentase gaji dan tunjangan ASN yang terbayar | | | 100 | 9,117,657,338 | 100 | 9,508,785,687 | 100 | 8,844,302,000 | 100 | 93 | 100 | 17,961,959,338 | | | |
| 2.11.01.06 | Administrasi Umum Perangkat Daerah | Jumlah sarana prasarana ASN yang tercurupi | | | 100 | 346,979,786 | 12 | 715,265,036 | 12 | 625,698,384 | 100 | 87 | 12 | 972,678,170 | | | |
| 2.11.01.06.01 | Penyediaan Komponen Instalasi Listrik/Penerangan Bangunan Kantor | Jumlah alat listrik yang tersedia | | | 12 | 0 | 12 | 4,324,736 | 12 | 2,048,700 | 100 | 47 | 12 | 2,048,700 | | | |
| 2.11.01.06.02 | Penyediaan Peralatan dan Perlengkapan Kantor | Jumlah peralatan dan perlengkapan kantor yang tercurupi | | | 12 | 0 | 12 | 197,633,550 | 12 | 195,411,250 | 100 | 99 | 12 | 195,411,250 | | | |
| 2.11.01.06.03 | Penyediaan Peralatan Rumah Tangga | Tersedianya Kebutuhan Peralatan Rumah Tangga yang Tersedia (bulan) | | | 12 | 0 | 12 | 77,832,029 | 12 | 74,274,312 | 100 | 95 | 12 | 74,274,312 | | | |

| Kode | Urusan / Bidang Urusan Pemerintahan Daerah dan Program / Kegiatan | Indikator Kinerja Program (outcome) / Kegiatan (output) / Sub Kegiatan (output) | Capaian Kinerja P-RPJMD pada Tahun 2023 (Akhir Periode RPJMD) | | Realisasi Capaian Kinerja RKPD s/d Tahun 2021 | | Target Kinerja dan Anggaran RKPD Tahun berjalan yg dievaluasi Tahun 2022 | | Realisasi Capaian Kinerja dan Anggaran RKPD yang Dievaluasi Tahun 2022 | | Tingkat Capaian Kinerja dan Realisasi Anggaran RKPD (%) | | Realisasi Kinerja dan Anggaran RKPD s/d Tahun 2022 | | Tingkat Capaian Kinerja & Realisasi Anggaran RPJMD s/d (%) Tahun 2022 | | Perangkat Daerah Penanggung Jawab |
|---------------|---|---|---|---------------|---|---------------|--|---------------|--|---------------|---|-----|--|---------------|---|-----|-----------------------------------|
| | | | K | Rp. | K | Rp. | K | Rp. | K | Rp. | K | Rp. | K | Rp. | K | Rp. | |
| 1 | 2 | 3 | 4 | | 5 | | 6 | | 7 | | 8=7/6*100% | | 9 = 5 + 7 | | 10= 9/4*100% | | 11 |
| 2.11.01.06.04 | Penyediaan Bahan Logistik kantor | Jumlah sarana prasarana ASN yang terpenuhi | | | 12 | 0 | 12 | 79,770,935 | 12 | 79,008,224 | 100 | 99 | 12 | 79,008,224 | | | |
| 2.11.01.06.05 | Penyediaan Barang Cetak dan Penggandaan | Jumlah Barang Cetak dan Penggandaan yang Tersedia | | | | 40,475,116 | 12 | 40,475,116 | 12 | 29,268,424 | 100 | 72 | 12 | 69,743,540 | | | |
| 2.11.01.06.06 | Penyediaan Bahan Bacaan dan Peraturan Perundang undangan | Jumlah bahan bacaan yang tersedia | | | | | 12 | 8,724,000 | 12 | 8,724,000 | 100 | 100 | 12 | 8,724,000 | | | |
| 2.11.01.06.09 | Penyelenggaraan Rapat Koordinasi dan Konsultasi SKPD | Jumlah perjalanan dinas yang dilakukan | | | | 306,504,670 | 12 | 306,504,670 | 12 | 236,963,474 | 100 | 77 | 12 | 543,468,144 | | | |
| 2.11.01.08 | Penyediaan Jasa Penunjang Urusan Pemerintahan Daerah | Persentase peralatan dan perlengkapan sarana kantor yang layak fungsi | | | 100 | 3,475,622,655 | 100 | 3,037,670,417 | 100 | 3,005,371,282 | 100 | 99 | 100 | 6,480,993,937 | | | |
| 2.11.01.08.02 | Penyediaan Jasa Komunikasi,Sumber Daya Air dan Listrik | jumlah rekening listrik , air internet yang terbayar | | | | 0 | 12 | 109,851,912 | 12 | 100,301,898 | 100 | 91 | 12 | 100,301,898 | | | |
| 2.11.01.08.04 | Penyediaan Jasa Pelayanan Umum Kantor | Jumlah gaji kontrak yang terbayar | | | | 3,475,622,655 | 12 | 2,927,818,505 | 12 | 2,905,069,384 | 100 | 99 | 12 | 6,380,692,039 | | | |
| 2.11.01.09 | Pemeliharaan Barang Milik Daerah Penunjang Urusan Pemerintah Daerah | persentase peralatan sarana dan prasarana yang terpelihara | | | 100 | 0 | 100 | 419,784,411 | 100 | 353,014,247 | 100 | 84 | 100 | 353,014,247 | | | |
| 2.11.01.09.01 | Penyediaan Jasa Pemeliharaan, Biaya Pemeliharaan dan Pajak Kendaraan Perorangan Dinas atau Kendaraan Dinas Jabatan | Jumlah kendaraan dinas yang terpelihara | | | | 0 | 12 | 333,886,043 | 12 | 288,837,503 | 100 | 87 | 12 | 288,837,503 | | | |
| 2.11.01.09.05 | Pemeliharaan Mebel | Jumlah mebel yang terpelihara | | | | 0 | 12 | 9,324,882 | 12 | 8,369,525 | 100 | 90 | 12 | 8,369,525 | | | |
| 2.11.01.09.06 | Pemeliharaan Peralatan dan Mesin Lainnya | Jumlah Peralatan kantor yang terpelihara | | | | 0 | 12 | 57,048,321 | 12 | 36,518,478 | 100 | 64 | 12 | 36,518,478 | | | |
| 2.11.01.09.09 | Pemeliharaan /Rehabilitasi Gedung Kantor dan Bangunan Lainnya | Jumlah gedung yang terpelihara | | | | 0 | 12 | 19,525,165 | 12 | 19,288,741 | 100 | 99 | 12 | 19,288,741 | | | |
| 2.11.02 | PROGRAM PERENCANAAN LINGKUNGAN HIDUP | Persentase dokumen perencanaan lingkungan hidup | 100 | 1,381,639,267 | 100 | 498,036,994 | 100 | 612,346,600 | 100 | 591,719,450 | 100 | 97 | 100 | 1,089,756,444 | 100 | 79 | |
| 2.11.02.02 | Penyelenggaraan Kajian Lingkungan Hidup Strategis (KLHS) Kabupaten/Kota | Jumlah dokumen yang tersusun | | | 5 | 498,036,994 | 2 | 612,346,600 | 2 | 591,719,450 | 100 | 97 | 5 | 1,089,756,444 | | | |
| 2.11.02.02.01 | Pembuatan dan Pelaksanaan KLHS Rencana Tata Ruang | Jumlah dokumen KLHS Rencana Tata Ruang yang tersusun | | | 2 | 406,730,494 | 0 | 0 | 0 | 0 | 0 | 0 | 0 | 406,730,494 | | | |
| 2.11.02.02.02 | Pembuatan dan Pelaksanaan KLHS RPJPD/RPJMD | Jumlah dokumen yang tersusun | | | 2 | 91,306,500 | 0 | 0 | 0 | 0 | 0 | 0 | 0 | 91,306,500 | | | |
| 2.11.02.02.03 | Pembuatan dan Pelaksanaan KLHS untuk KRP yang berpotensi menimbulkan dampak/resiko lingkungan hidup | Jumlah dokumen yang tersusun | | | 0 | 0 | 2 | 612,346,600 | 2 | 591,719,450 | 100 | 97 | 2 | 591,719,450 | | | |
| 2.11.03 | PROGRAM PENGENDALIAN PENCEMARAN DAN/ATAU KERUSAKAN LINGKUNGAN HIDUP | Persentase pelaku usaha dan kegiatan yang menerapkan dokumen lingkungan | 100 | 2,283,764,299 | 100 | 381,692,440 | 100 | 956,268,830 | 100 | 817,774,726 | 100 | 86 | 85 | 1,199,467,166 | 85 | 53 | |
| 2.11.03.01 | Pencegahan Pencemaran dan/atau kerusakan lingkungan hidup | Persentase pencemaran dan kerusakan lingkungan yang teratasi | | | 100 | 206,275,050 | 100 | 579,629,500 | 100 | 489,763,006 | 100 | 84 | 100 | 696,038,056 | | | |
| 2.11.03.01.01 | Koordinasi, Sinkronisasi dan Pelaksanaan Pencegahan Pencemaran Lingkungan hidup dilaksanakan terhadap media tanah, air,udara dan laut | Persentase limbah industri sesuai baku mutu | | | 100 | 99,011,700 | 100 | 175,175,000 | 100 | 171,199,050 | 100 | 98 | 100 | 270,210,750 | | | |
| 2.11.03.01.02 | Koordinasi, Sinkronisasi dan Pelaksanaan Pencegahan Pengendalian Emisi Gas Rumah Kaca, Mitigasi dan Adaptasi Perubahan Iklim | Jumlah lokasi titik pantau | | | 20 | | 23 | | 23 | 0 | 100 | 0 | 23 | 0 | | | |
| 2.11.03.01.03 | Pengelolaan Laboratorium Lingkungan Hidup Kabupaten/Kota | Persentase sarana prasarana yang tersedia | | | 40 | 89,116,850 | 40 | 250,594,500 | 40 | 235,261,456 | 100 | 94 | 40 | 324,378,306 | | | |
| 2.11.03.02 | Penanggulangan Pencemaran dan/atau Kerusakan Lingkungan Hidup Kabupaten/Kota | Persentase pencemaran yang bisa ditanggulangi | | | 100 | 174,302,390 | 100 | 246,399,200 | 56 | 222,103,220 | 56 | 90 | 56 | 396,405,610 | | | |
| 2.11.03.02.01 | Pemberian informasi peringatan pencemaran dan/atau kerusakan lingkungan hidup pada masyarakat | Jumlah papan informasi yang diadakan | | | 50 | 99,550,000 | 50 | 100,000,000 | 50 | 99,500,400 | 100 | 100 | 50 | 199,050,400 | | | |
| 2.11.03.02.03 | Penghentian Pencemaran dan/atau Kerusakan lingkungan hidup | Jumlah pengawasan limbah yang dilaksanakan | | | 10 | 74,752,390 | 10 | 146,399,200 | 10 | 122,602,820 | 100 | 84 | 10 | 197,355,210 | | | |

| Kode | Urusan / Bidang Urusan Pemerintahan Daerah dan Program / Kegiatan | Indikator Kinerja Program (outcome) / Kegiatan (output) / Sub Kegiatan (output) | Capaian Kinerja P-RPJMD pada Tahun 2023 (Akhir Periode RPJMD) | | Realisasi Capaian Kinerja RKPD s/d Tahun 2021 | | Target Kinerja dan Anggaran RKPD Tahun berjalan yg dievaluasi Tahun 2022 | | Realisasi Capaian Kinerja dan Anggaran RKPD yang Dievaluasi Tahun 2022 | | Tingkat Capaian Kinerja dan Realisasi Anggaran RKPD (%) | | Realisasi Kinerja dan Anggaran RKPD s/d Tahun 2022 | | Tingkat Capaian Kinerja & Realisasi Anggaran RPJMD s/d (%) Tahun 2022 | | Perangkat Daerah Penanggung Jawab |
|----------------|---|---|---|---------------|---|---------------|--|---------------|--|---------------|---|-----|--|---------------|---|-----|-----------------------------------|
| | | | K | Rp. | K | Rp. | K | Rp. | K | Rp. | K | Rp. | K | Rp. | K | Rp. | |
| 1 | 2 | 3 | 4 | | 5 | | 6 | | 7 | | 8=7/6*100% | | 9 = 5 + 7 | | 10= 9/4*100% | | 11 |
| 2.11.03.03 | Pemulihan Pencemaran dan/atau Kerusakan Lingkungan Hidup Kabupaten/Kota | Persentase pemulihan lingkungan yang dilaksanakan | | | 100 | 1,115,000 | 100 | 130,240,130 | 100 | 105,908,500 | 100 | 81 | 100 | 107,023,500 | | | |
| 2.11.03.03.04 | Koordinasi, Sinkronisasi dan Pelaksanaan Rehabilitasi | Jumlah koordinasi yang dilaksanakan | | | 12 | 1,115,000 | 12 | 130,240,130 | 12 | 105,908,500 | 100 | 81 | 12 | 107,023,500 | | | |
| 2.11.04 | PROGRAM PENGELOLAAN KEANEKARAGAMAN HAYATI (KEHATI) | Cakupan peghijauan wilayah potensi logsdoran sumber mata air | 7 | 4,830,328,213 | 7 | 1,073,131,040 | 7 | 3,801,467,298 | 7 | 2,662,132,753 | 100 | 70 | 7 | 3,735,263,793 | 100 | 77 | |
| | | Luas Ruang Terbuka Hijau (RTH) yang dikelola | 22.9 | | 22.1 | | 23 | | 23 | | 100 | | 23 | | 100 | | |
| 2.11.04.01 | Pengelolaan Keaneekaragaman ayati Kabupaten/Kota | Persentase pengelolaan keaneekaragaman hayati yang terlaksana | | | 6 | 1,073,131,040 | 6 | 3,801,467,298 | 6 | 2,662,132,753 | 100 | 70 | 6 | 3,735,263,793 | | | |
| 2.11.04.01.04 | Pengelolaan Ruang Terbuka Hijau (RTH) | Jumlah taman yang terpelihara | | | | 678,349,550 | 18 | 3,483,427,298 | 18 | 2,352,293,127 | 100 | 68 | 18 | 3,030,642,677 | | | |
| | | Jumlah lampu hias yang terpelihara | | | | | 18 | | 18 | | 100 | | 18 | | | | |
| 2.11.04.01.05 | Pengelolaan Taman Keaneekaragaman Hayati Lainnya | Jumlah satwa yang terpelihara dan dikembangkan | | | | 105,254,690 | 7 | 113,040,000 | 7 | 108,579,276 | 100 | 96 | 7 | 213,833,966 | | | |
| 2.11.04.01.07 | Pengelolaan Sarana dan Prasaranan Keaneekaragaman Hayati | Jumlah desa/kelurahan berseri yang dibina | | | 4 | 289,526,800 | 3 | 205,000,000 | 3 | 201,260,350 | 100 | 98 | 3 | 490,787,150 | | | |
| | | Jumlah desa/kelurahan Proklam yang dibina | | | | | 3 | | 3 | | 100 | | 3 | | | | |
| 2.11.05 | PROGRAM PENGENDALIAN BHAN BERBAHAYA DAN BERACUN (B3) DAN LIMBAH BERBAHAYA DAN BERACUN (LIMBAH B3) | Persentase industri/pelaku usaha yang menerapkan sistem pengolahan Limbah B3 | 100 | 70,716,549 | 100 | 14,220,000 | 100 | 58,830,000 | 100 | 2,226,000 | 100 | 4 | 100 | 16,446,000 | 100 | 23 | |
| 2.11.05.01 | Penyimpanan Sementara Limbah B3 | Jumlah dokumen yang terverifikasi | | | | 5 | 14,220,000 | 6 | 58,830,000 | 6 | 2,226,000 | 100 | 4 | 6 | 16,446,000 | | |
| 2.11.05.01.02 | Verifikasi Lapangan Untukmemastikan pemenuhan persyaratan administrasi dan teknis penyimpanan sementara limbah B3 | Jumlah verifikasi dokumen yang terlaksana | | | | 5 | 14,220,000 | 6 | 58,830,000 | 6 | 2,226,000 | 100 | 4 | 6 | 16,446,000 | | |
| 2.11.06 | PROGRAM PEMBINAAN DAN PENGAWASAN TERHADAP IZIN LINGKUNGAN DAN IZIN PERLINDUNGAN DAN PENGELOLAAN LINGKUNGAN HIDUP (PPLH) | Persentase izin lingkungan dan perlindungan serta pengelolaan lingkungan hidup yang diterbitkan | 100 | 80,756,250 | 100 | 5,827,500 | 90 | 55,489,800 | 100 | 48,636,000 | 111 | 88 | 100 | 54,463,500 | 100 | 67 | |
| 2.11.06.01 | Pembinaan dan Pengawasan terhadap Usaha dan/atau Kegiatan yang Izin Lingkungan dan Izin PPLH diterbitkan oleh Pemeintah Daerah Kabupaten/Kota | Persentase pembinaan dan pengawasan lingkungan dan perlindungan serta pengelolaan lingkungan hidup yang diterbitkan | | | 10 | 5,827,500 | 1 | 55,489,800 | 1 | 48,636,000 | 100 | 88 | 1 | 54,463,500 | | | |
| 2.11.046.01.01 | Fasilitasi Pemenuhan Ketentuan dan Kewajiban Izin Lingkungan dan/atau Izin PPLH | Jumlah dokumen yang tersusun | | | 2 | 5,827,500 | 1 | 55,489,800 | 1 | 48,636,000 | 100 | 88 | 1 | 54,463,500 | | | |
| 2.11.08 | PROGRAM PENIGKATAN PENDIDIKAN, PELATIHAN DAN PENYULUHAN LINGKUNGAN HIDUP UNTUK MASYARAKAT | Cakupan masyarakat yang mendapatkan pendidikan, pelatihan dan penyuluhan lingkungan hidup | 45 | 664,534,916 | 30 | 148,193,750 | 45 | 165,822,000 | 45 | 150,955,000 | 100 | 91 | 40 | 299,148,750 | 89 | 45 | |
| 2.11.08.01 | Penyelenggaraan Pendidikan, Pelatihan, dan Penyuluhan Lingkungan hidup untuk lembaga kemasyarakatan tingkat daerah kabupaten/kota | Jumlah penyelenggaraan pendidikan, pelatihan dan penyuluhan lingkungan hidup untuk lembaga kemasyarakatan | | | 20 | 148,193,750 | 15 | 165,822,000 | 15 | 150,955,000 | 100 | 91 | 7 | 299,148,750 | | | |
| 2.11.08.01.01 | Peningkatan Kapasitas dan Kompetensi Sumber Daya Manusia Bidang Lingkungan Hidup untuk Lembaga Kemasyarakatan | Jumlah pembinaan yang dilaksanakan | | | 5 | 148,193,750 | 7 | 36,160,569 | 7 | 34,183,000 | 100 | 95 | 7 | 182,376,750 | | | |
| 2.11.08.01.02 | Pendampingan Gerakan Peduli Lingkungan Hidup | Jumlah pendampingan yang dilakukan | | | 0 | | 0 | 129,661,431 | 5 | 116,772,000 | 100 | 90 | 5 | 116,772,000 | | | |
| 2.11.09 | PROGRAM PENGHARGAAN LINGKUNGAN HIDUP UNTUK MASYARAKAT | Jumlah penerima penghargaan lingkungan hidup | 5 | 353,696,875 | 40 | 165,243,000 | 40 | 165,243,000 | 40 | 158,474,900 | 100 | 96 | 40 | 323,717,900 | 800 | 92 | |

| Kode | Urusan / Bidang Urusan Pemerintahan Daerah dan Program / Kegiatan | Indikator Kinerja Program (outcome) / Kegiatan (output) / Sub Kegiatan (output) | Capaian Kinerja P-RPJMD pada Tahun 2023 (Akhir Periode RPJMD) | | Realisasi Capaian Kinerja RKPD s/d Tahun 2021 | | Target Kinerja dan Anggaran RKPD Tahun berjalan yg dievaluasi Tahun 2022 | | Realisasi Capaian Kinerja dan Anggaran RKPD yang Dievaluasi Tahun 2022 | | Tingkat Capaian Kinerja dan Realisasi Anggaran RKPD (%) | | Realisasi Kinerja dan Anggaran RKPD s/d Tahun 2022 | | Tingkat Capaian Kinerja & Realisasi Anggaran RPJMD s/d (%) Tahun 2022 | | Perangkat Daerah Penanggung Jawab |
|---|--|--|---|----------------|---|---------------|--|---------------|--|---------------|---|-----|--|----------------|---|--------|---|
| | | | K | Rp. | K | Rp. | K | Rp. | K | Rp. | K | Rp. | K | Rp. | K | Rp. | |
| 1 | 2 | 3 | 4 | | 5 | | 6 | | 7 | | 8=7/6*100% | | 9 = 5 + 7 | | 10= 9/4*100% | | 11 |
| 2.11.09.01 | Pemberian Penghargaan lingkungan hidup tingkat daerah kabupaten/kota | Jumlah Koordinasi Perencanaan Bidang Pemerintahan dan Pembangunan Manusia yang sesuai ketentuan | | | 15 | 165,243,000 | 15 | 165,243,000 | 7 | 158,474,900 | 47 | 96 | 7 | 323,717,900 | | | |
| 2.11.09.01.01 | Penilaian Kinerja Masyarakat/Lembaga/Dunia Usaha/Dunia Pendidikan/Filantropi dalam Perlindungan dan Pengelolaan Lingkungan Hidup | Jumlah Dokumen Koordinasi Penyusunan Dokumen Perencanaan Pembangunan Daerah Bidang Pemerintahan (RPJPD,RPJMD dan RKPD) (Dokumen) | | | 1 | 165,243,000 | 1 | 165,243,000 | 1 | 158,474,900 | 100 | 96 | 1 | 323,717,900 | | | |
| 2.11.10 | PROGRAM PENANGANAN PENGADUAN LINGKUNGAN HIDUP | Persentase pengaduan lingkungan hidup yang tertangani | 100 | 461,343,750 | 60 | 85,135,600 | 100 | 130,800,000 | 100 | 128,398,750 | 100 | 98 | 100 | 213,534,350 | 100 | 46 | |
| 2.11.10.01 | Penyelesaian Pengaduan Masyarakat di Bidang Perlidungan dan Pengelolaan Lingkungan Hidup (PPLH) Kabupaten/Kota | Jumlah pengaduan yang ditindaklanjuti | | | 15 | 85,135,600 | 40 | 130,800,000 | 40 | 128,398,750 | 100 | 98 | 40 | 213,534,350 | | | |
| 2.11.10.01.01 | Pengelolaan Pengaduan Masyarakat terhadap PPL Kabupaten/Kota | Jumlah pengaduan yang ditindaklanjuti | | | 30 | 85,135,600 | 40 | 130,800,000 | 40 | 128,398,750 | 100 | 98 | 40 | 213,534,350 | | | |
| 2.11.11 | PROGRAM PENGELOLAAN PERSAMPAHAN | Persentase sampah yang tertangani | 50 | 8,611,447,850 | 40 | 7,284,286,820 | 90 | 7,412,500,145 | 42 | 7,096,784,805 | 47 | 96 | 42 | 14,381,071,625 | 84 | 167 | |
| 2.11.11.01 | Pengelolaan Sampah | Jumlah sarana yang dikelola | | | 15 | 7,284,286,820 | 15 | 7,412,500,145 | 15 | 7,096,784,805 | 100 | 96 | 15 | 14,381,071,625 | | | |
| 2.11.11.01.02 | Pengurangan Sampah dengan melakukan pembatasan, pendauran ulang dan pemanfaatan kembali | Jumlah kegiatan pengurangan sampah | | | | 4,432,000 | 1 | 132,442,325 | 4 | 129,794,900 | 400 | 98 | 4 | 134,226,900 | | | |
| 2.11.11.01.03 | Penanganan Sampah dengan melakukan pemilahan, pengumpulan, pengangkutan, pengolahan dan pemrosesan Akhir Sampah di TPA/TPST/SPA Kabupaten/Kota | Jumlah kendaraan operasional sampah yang terpelihara | | | 12 | 1,471,458,023 | 12 | 1,471,658,023 | 12 | 1,356,365,493 | 100 | 92 | 12 | 2,827,823,516 | | | |
| 2.11.11.01.04 | Peningkatan Peran Serta Masyarakat dalam Pengelolaan Persampahan | Jumlah titik pantau yang terpelihara | | | 20 | 526,726,000 | 1 | 526,729,000 | 1 | 526,279,000 | 100 | 100 | 1 | 1,053,005,000 | | | |
| 2.11.11.01.05 | Koordinasi dan Sinkronisasi Penyediaan Prasarana dan Sarana Pengelolaan Persampahan | Jumlah sarana prasarana persampahan yang tersedia | | | 1 | 49,985,185 | 1 | 49,985,185 | 1 | 47,042,500 | 100 | 94 | 1 | 97,027,685 | | | |
| 2.11.08.01.07 | Penyediaan Sarana dan Prasarana Pengelolaan Persampahan di TPA/TPST/SPA Kabupaten/Kota | Jumlah sarana prasarana TPA yang tersedia | | | 10 | 5,231,685,612 | 25 | 5,231,685,612 | 25 | 5,037,302,862 | 100 | 96 | 25 | 10,268,988,474 | | | |
| RATA-RATA CAPAIAN KINERJA URUSAN LINGKUNGAN HIDUP (%) | | | | | | | | | | | | | | | 168.54 | 62.63 | |
| PREDIKAT KINERJA | | | | | | | | | | | | | | | Sangat Tinggi | Rendah | |
| 2.12 | URUSAN PEMERINTAH BIDANG ADMINISTRASI KEPENDUDUKAN DAN PENCATATAN SIPIL | | | | | | | | | | | | | | | | Dinas Kependudukan dan Pencatatan Sipil |
| 2.12.01 | PROGRAM PENUNJANG URUSAN PEMERINTAHAN DAERAH KAB/KOTA | Nilai Sakip Perangkat Daerah Kepuasan ASN terhadap Pelayanan Kesekretariatan | 86 | 11,775,436,029 | 77 | | 80 | | 66 | | 83 | 90 | 66 | 9,612,001,680 | 77 | 82 | |
| | | | 90 | | | 5,585,639,422 | 88 | 4,469,735,373 | | 4,026,362,258 | | | | | | | |
| 2.12.01.01 | Perencanaan, Penganggaran, dan Evaluasi Kinerja Perangkat Daerah | Tercapainya laporan realisasi dan ihtisar perencanaan program kegiatan | | | 0 | 0 | 100 | 7,106,000 | 100 | 7,054,750 | 100 | 99 | 100 | 7,054,750 | | | |
| 2.12.01.01.06 | Koordinasi dan Penyusunan Laporan Capaian Kinerja dan Ikhtisar Realisasi Kinerja SKPD | Jumlah Laporan Keuangan Akhir Tahun SKPD dan Laporan Hasil Koordinasi Penyusunan Laporan Keuangan Akhir Tahun SKPD | | | 0 | 0 | | 7,106,000 | | 7,054,750 | | 99 | | 7,054,750 | | | |
| 2.12.01.01.07 | Evaluasi Kinerja Perangkat Daerah | Jumlah Laporan Evaluasi Kinerja Perangkat Daerah | | | | | | 0 | | 0 | | | | 0 | | | |
| 2.12.01.02 | Administrasi Keuangan Perangkat Daerah | Persentase pemenuhan gaji dan tunjangan ASN yang di terima | | | 100 | 3,447,241,698 | 100 | 3,554,144,177 | | 3,141,726,328 | 0 | 88 | | 6,588,968,026 | | | |
| 2.12.01.02.01 | Penyediaan Gaji dan tunjangan ASN | ketersediaan gaji dan tunjangan ASN | | | 34 | 3,447,241,698 | 100 | 3,554,144,177 | 100.00 | 3,141,726,328 | 100 | 88 | 100.00 | 6,588,968,026 | | | |
| | ketersediaan gaji dan tunjangan ASN | Jumlah ASN yang menerima Gaji dan Tunjangan | | | 34 | | | | | | | | | | | | |
| 2.12.01.06 | Administrasi Umum Perangkat Daerah | Tercapainya Administrasi perkantoran | | | | 1,631,138,952 | 100 | 262,250,291 | | 257,148,111 | 0 | 98 | | 1,888,287,063 | | | |

| Kode | Urusan / Bidang Urusan Pemerintahan Daerah dan Program / Kegiatan | Indikator Kinerja Program (outcome) / Kegiatan (output) / Sub Kegiatan (output) | Capaian Kinerja P-RPJMD pada Tahun 2023 (Akhir Periode RPJMD) | | Realisasi Capaian Kinerja RKPD s/d Tahun 2021 | | Target Kinerja dan Anggaran RKPD Tahun berjalan yg dievaluasi Tahun 2022 | | Realisasi Capaian Kinerja dan Anggaran RKPD yang Dievaluasi Tahun 2022 | | Tingkat Capaian Kinerja dan Realisasi Anggaran RKPD (%) | | Realisasi Kinerja dan Anggaran RKPD s/d Tahun 2022 | | Tingkat Capaian Kinerja & Realisasi Anggaran RPJMD s/d (%) Tahun 2022 | | Perangkat Daerah Penanggung Jawab | |
|---------------|--|--|---|---------------|---|-------------|--|---------------|--|---------------|---|-------------|--|---------------|---|-----|-----------------------------------|---|
| | | | 4 | | 5 | | 6 | | 7 | | 8=7/6*100% | | 9 = 5 + 7 | | 10= 9/4*100% | | | |
| | | | K | Rp. | K | Rp. | K | Rp. | K | Rp. | K | Rp. | K | Rp. | K | Rp. | | K |
| | | Jumlah administrasi umum perangkat daerah yang disediakan | | | 12 | | | | | | | | | | | | | |
| 2.12.01.06.01 | Penyediaan komponen instalasi listrik / penerangan bangunan kantor | Jumlah ketersediaan instalasi listrik/ penerangan bangunan kantor | | | 12 | 4,675,933 | 4,622,000 | 4,556,500 | 99 | | | 9,232,433 | | | | | | |
| 2.12.01.06.02 | Penyediaan peralatan dan perlengkapan kantor | Jumlah peralatan dan perlengkapan yang disediakan | | | 12 | 469,862,500 | 4,622,000 | 4,556,500 | 99 | | | 474,419,000 | | | | | | |
| 2.12.01.06.03 | Penyediaan peralatan rumah tangga | Jumlah alat kebersihan dan bahan pembersih yang disediakan | | | 12 | 9,991,000 | 9,436,570 | 9,425,300 | 100 | | | 19,416,300 | | | | | | |
| 2.12.01.06.04 | Penyediaan Bahan Logistik Kantor | Jumlah Paket Bahan Logistik Kantor yang Disediakan | | | 15 | 31,400,638 | 9,436,570 | 9,425,300 | 100 | | | 40,825,938 | | | | | | |
| 2.12.01.06.05 | Penyediaan Barang cetakan dan penggandaan | Barang cetakan dan penggandaan yang sediakan | | | 12 | 17,651,800 | 17,304,750 | 17,179,750 | 99 | | | 34,831,550 | | | | | | |
| 2.12.01.06.06 | Penyediaan bahan bacaan dan Peraturan Perundang-Undangan | Jumlah surat kabar dan peraturan perundang - undangan yang di sediakan | | | 12 | 2,700,000 | 2,970,000 | 2,970,000 | 100 | | | 5,670,000 | | | | | | |
| 2.12.01.06.07 | Penyediaan Bahan/Material | Jumlah Paket Bahan/Material yang Disediakan | | | 20 | 99,786,905 | 153,858,401 | 149,191,061 | 97 | | | 248,977,966 | | | | | | |
| 2.12.01.06.09 | Penyelenggaraan rapat Koordinasi dan konsultasi SKPD | Jumlah Rapat Koordinasi Luar dan dalam daerah yang terlaksanakan | | | 12 | 140,435,180 | 60,000,000 | 59,843,700 | 100 | | | 200,278,880 | | | | | | |
| 2.12.01.07 | Pengadaan barang milik daerah penunjang urusan pemerintah daerah | Tercukupinya peralatan kantor | | | | 347,376,224 | 100 | 354,589,949 | 343,464,893 | 0 | 97 | 690,841,117 | | | | | | |
| | | Pengadaan Peralatan dan Mesin Lainnya | | | 14 | | | | | | | | | | | | | |
| 2.12.01.07.06 | Pengadaan Peralatan dan Mesin Lainnya | Jumlah Unit Peralatan dan Mesin Lainnya yang Disediakan | | | 15 | 347,376,224 | 354,589,949 | 343,464,893 | 97 | | | 690,841,117 | | | | | | |
| 2.12.01.08 | Penyediaan Jasa Penunjang Urusan Pemerintah Daerah | Tercukupinya jasa penunjang urusan pemerintah daerah | | | | 159,882,548 | 100 | 291,644,956 | 276,968,176 | 0 | 95 | 436,850,724 | | | | | | |
| | | Jumlah jasa penunjang yang disediakan | | | 12 | | | | | | | | | | | | | |
| 2.12.01.08.01 | Penyediaan jasa surat menyurat | Jumlah jasa surat menyurat yang di sediakan | | | 12 | 142,500 | 825,000 | 384,211 | 47 | | | 526,711 | | | | | | |
| 2.12.01.08.02 | Penyediaan jasa komunikasi sumber daya air dan Listrik | Tersedianya jasa listrik, telp, air dan internet | | | 12 | 92,082,448 | 120,055,240 | 115,313,192 | 96 | | | 207,395,640 | | | | | | |
| 2.12.01.08.03 | Penyediaan Jasa Peralatan dan Perlengkapan Kantor | Jumlah Laporan Penyediaan Jasa Peralatan dan Perlengkapan Kantor yang Disediakan | | | | | 0 | 0 | 0 | | | 0 | | | | | | |
| 2.12.01.08.04 | Penyediaan jasa pelayanan umum kantor | Tersediannya jasa umum pelayanan umum kantor | | | 12 | 67,657,600 | 170,764,716 | 161,270,773 | 94 | | | 228,928,373 | | | | | | |
| | | Jumlah Laporan Penyediaan Jasa Pelayanan Umum Kantor yang Disediakan | | | 7 | | | | 0 | | | 0 | | | | | | |
| 2.12.02 | PROGRAM PENDAFTARAN PENDUDUK | Persentase penduduk yang sudah menerima dokumen kependudukan | 97 | 5,294,566,737 | 92 | 648,132,000 | 100 | 1,265,521,107 | 99 | 1,254,511,000 | 99 | 99 | 99 | 1,902,643,000 | 102 | 36 | | |
| 2.12.02.01 | Pelayanan Pendaftaran Penduduk | Persentase penduduk yang sudah menerima dokumen kependudukan | | | | 648,132,000 | 100 | 1,265,521,107 | | 1,254,511,000 | 0 | 99 | | 1,902,643,000 | | | | |
| | | Jumlah penerbitan dokumen kependudukan yang terkirim tepat waktu | | | 43,097 | | | | | | | | | | | | | |
| 2.12.02.01.04 | Peningkatan Pelayanan Pendaftaran Penduduk | Jumlah dokumen kependudukan yang terkirim | | | 43,097 | 648,132,000 | | 414,267,974 | | 409,728,000 | 99 | | | 1,057,860,000 | | | | |
| 2.12.02.01.07 | Penerbitan Dokumen atas Hasil Pelaporan Peristiwa Kependudukan | Jumlah Laporan Penerbitan Dokumen Atas Hasil Pelaporan Peristiwa Kependudukan | | | | | | 851,253,133 | | 844,783,000 | 99 | | | 844,783,000 | | | | |
| 2.12.03 | PROGRAM PENCATATAN SIPIL | Persentase penduduk yang memiliki dokumen pencatatan sipil | 100 | 356,623,025 | 0 | 0 | 100 | 165,802,863 | 99 | 164,902,863 | 99 | 99 | 99 | 164,902,863 | 99 | 46 | | |
| 2.12.03.01 | Pelayanan Pencatatan Sipil | | | | 0 | 0 | 100 | 165,802,863 | | 164,902,863 | 0 | 99 | | 164,902,863 | | | | |
| 2.12.03.01.02 | Peningkatan dalam Pelayanan Pencatatan Sipil | Jumlah Layanan Pencatatan Sipil yang Ditingkatkan | | | 0 | 0 | | 165,802,863 | | 164,902,863 | 99 | | | 164,902,863 | | | | |
| 2.12.04 | PROGRAM PENGELOLAAN INFORMASI ADMINISTRASI KEPENDUDUKAN | Persentase data base kependudukan yang valid | 100 | 768,906,250 | 94.8 | 287,878,199 | 100 | 1,042,704,765 | 94 | 974,838,434 | 94 | 93 | 94 | 1,262,716,633 | 94 | 164 | | |

| Kode | Urusan / Bidang Urusan Pemerintahan Daerah dan Program / Kegiatan | Indikator Kinerja Program (outcome) / Kegiatan (output) / Sub Kegiatan (output) | Capaian Kinerja P-RPJMD pada Tahun 2023 (Akhir Periode RPJMD) | | Realisasi Capaian Kinerja RKPD s/d Tahun 2021 | | Target Kinerja dan Anggaran RKPD Tahun berjalan yg dievaluasi Tahun 2022 | | Realisasi Capaian Kinerja dan Anggaran RKPD yang Dievaluasi Tahun 2022 | | Tingkat Capaian Kinerja dan Realisasi Anggaran RKPD (%) | | Realisasi Kinerja dan Anggaran RKPD s/d Tahun 2022 | | Tingkat Capaian Kinerja & Realisasi Anggaran RPJMD s/d (%) Tahun 2022 | | Perangkat Daerah Penanggung Jawab | |
|--|--|--|---|----------------|---|---------------|--|---------------|--|---------------|---|-----|--|----------------|---|---------------|-----------------------------------|--|
| | | | K | Rp. | K | Rp. | K | Rp. | K | Rp. | K | Rp. | K | Rp. | K | Rp. | | K |
| 1 | 2 | 3 | 4 | | 5 | | 6 | | 7 | | 8=7/6*100% | | 9 = 5 + 7 | | 10= 9/4*100% | | 11 | |
| 2.12.04.01 | Pengumpulan data kependudukan, pemanfaatan dan penyajian database kependudukan | Persentase data kependudukan yang tervalidasi | | | 94.8 | 287,878,199 | 100 | 590,504,510 | | 549,892,524 | 0 | 93 | | 837,770,723 | | | | |
| 2.12.04.01.01 | Pengolahan dan penyajian data kependudukan | Pemenuhan kebutuhan akan update data kependudukan | | | 94.8 | 249,945,150 | | 489,604,360 | | 463,195,524 | | 95 | | 713,140,674 | | | | |
| 2.12.04.01.02 | Kerjasama pemanfaatan data kependudukan | Perjanjian kerjasama lintas OPD | | | 7 | 0 | | 8,747,900 | | 6,277,500 | | 72 | | 6,277,500 | | | | |
| 2.12.04.01.03 | Inventarisasi Data untuk Kepentingan Pembangunan Daerah | Alih media dokumen kependudukan dan pencatatan sipil | | | 115 | 37,933,049 | | 92,152,250 | | 80,419,500 | | 87 | | 118,352,549 | | | | |
| 2.12.04.02 | Penataan Pengelolaan Informasi Administrasi Kependudukan | Tercapainya Indeks Kepuasan Masyarakat | | | | 0 | 100 | 29,700,000 | | 29,310,000 | | 99 | | 29,310,000 | | | | |
| 2.12.04.02.01 | Penyusunan Tata Cara Perencanaan, Pelaksanaan, Pemantauan, Evaluasi, Pengendalian dan Pelaporan Penyelenggaraan Adminduk terkait Pengelolaan Informasi Administrasi Kependudukan | Jumlah Dokumen Tata Cara Perencanaan, Pelaksanaan, Pemantauan, Evaluasi, Pengendalian, dan Pelaporan Penyelenggaraan Adminduk Terkait Pengelolaan Informasi Administrasi Kependudukan yang Disusun | | | | | | 29,700,000 | | 29,310,000 | | 99 | | 29,310,000 | | | | |
| 2.12.04.03 | Penyelenggaraan Pengelolaan Informasi Administrasi Kependudukan | Tercapainya penyelenggaraan informasi terkait kependudukan | | | | 0 | 100 | 54,748,145 | | 53,705,000 | | 98 | | 53,705,000 | | | | |
| 2.12.04.03.05 | Sosialisasi terkait Pengelolaan Informasi Administrasi Kependudukan | Jumlah Laporan Hasil Sosialisasi Pengelolaan Informasi Administrasi Kependudukan | | | | | | 54,748,145 | | 53,705,000 | | 98 | | 53,705,000 | | | | |
| 2.12.04.04 | Pembinaan dan Pengawasan Pengelolaan Informasi Administrasi Kependudukan | tercapainya sistem pengawasan evaluasi SIAK Terpusat | | | | 0 | 100 | 367,752,110 | | 341,930,910 | | 93 | | 341,930,910 | | | | |
| 2.12.04.04.03 | Bimbingan Teknis terkait Pengelolaan Informasi Administrasi Kependudukan dan Pendayagunaan Data Kependudukan | Jumlah Laporan Hasil Bimbingan Teknis Terkait Pengelolaan Informasi Administrasi Kependudukan dan Pendayagunaan Data Kependudukan | | | | | | 367,752,110 | | 341,930,910 | | 93 | | 341,930,910 | | | | |
| RATA-RATA CAPAIAN KINERJA URUSAN PEMERINTAH BIDANG ADMINISTRASI KEPENDUDUKAN DAN PENCATATAN SIPIL (%) | | | | | | | | | | | | | | | 92.95 | 82.01 | | |
| PREDIKSI KINERJA | | | | | | | | | | | | | | | Sangat Tinggi | Tinggi | | |
| 2.13 | URUSAN PEMERINTAH BIDANG PEMBERDAYAAN MASYARAKAT DESA | | | | | | | | | | | | | | | | | Dinas Pemberdayaan Masyarakat dan Desa |
| 2.13.01 | PROGRAM PENUNJANG URUSAN PEMERINTAHAN DAERAH KABUPATEN /KOTA | Nilai Sakiy Perangkat Daerah Kepuasan ASN terhadap Pelayanan Kesekretariatan Perangkat Daerah | 86 | 14,089,163,817 | 82.34 | 4,569,220,339 | 83 | 5,452,980,051 | 82.38 | 5,276,181,362 | 99 | 97 | 82.38 | 14,089,163,817 | 96 | 100 | | |
| | | | 90 | | 82.79 | | 88 | | 88.00 | | 100 | | 88.00 | | | | | |
| 2.13.01.01 | Perencanaan, Penganggaran, dan Evaluasi Kinerja Perangkat Daerah | Persentase dokumen pemerintahan yang disusun sesuai dengan peraturan yang berlaku | | | 100 | 42,134,750 | 100 | 136,894,872 | 53 | 135,332,864 | 53 | 99 | 53 | 177,467,614 | | | | |
| 2.13.01.01.07 | Evaluasi Kinerja Perangkat Daerah | Jumlah Dokumen Akuntabilitas Kinerja dan pertanggungjawaban keuangan | | | 23 | 42,134,750 | 19 | 136,894,872 | 10 | 135,332,864 | 53 | 99 | 10 | 177,467,614 | | | | |
| 2.13.01.02 | Administrasi Keuangan Perangkat Daerah | Persentase administrasi keuangan daerah yang terlaksana | | | 100 | 3,316,296,931 | 100 | 3,402,246,715 | 100 | 3,343,923,499 | 100 | 98 | 100 | 6,660,220,430 | | | | |
| 2.13.01.02.01 | Penyediaan Gaji dan Tunjangan ASN | Jumlah dokumen pengonfrakan gaji dan tunjangan ASN | | | 12 | 3,316,296,931 | 12 | 3,402,246,715 | 6.00 | 3,343,923,499 | 50 | 98 | 6.00 | 6,660,220,430 | | | | |
| 2.13.01.06 | Administrasi Umum Perangkat Daerah | Jumlah pelayanan administrasi perkantoran yang dilaksanakan | | | 10 | 710,836,424 | 10 | 1,015,234,820 | 10 | 1,001,962,242 | 100 | 99 | 10 | 1,712,798,666 | | | | |
| 2.13.01.06.01 | Penyediaan Komponen Instalasi Listrik/Penerangan Bangunan Kantor | Tersedianya komponen instalasi listrik/penerangan bangunan kantor | | | 12 | 5,066,500 | 12 | 7,132,103 | 6.00 | 6,602,000 | 50 | 93 | 6.00 | 11,668,500 | | | | |
| 2.13.01.06.02 | Penyediaan Peralatan dan Perlengkapan Kantor | Jumlah Peralatan dan Perlengkapan kantor yang diadakan | | | 19 | 148,445,000 | 20 | 200,012,075 | 4.00 | 197,931,750 | 20 | 99 | 4.00 | 346,376,750 | | | | |
| 2.13.01.06.03 | Penyediaan Peralatan Rumah Tangga | Tersedianya peralatan rumah tangga | | | 12 | 42,058,500 | 12 | 39,260,224 | 12 | 39,138,800 | 100 | 100 | 6.00 | 81,197,300 | | | | |
| 2.13.01.06.04 | Penyediaan Bahan Logistik Kantor | Tersedianya alat tulis kantor | | | 12 | 252,375,697 | 12 | 282,139,493 | 12 | 276,544,913 | 100 | 98 | 6.00 | 528,920,610 | | | | |
| | | Tersedianya Bahan Pembersih | | | 12 | | 12 | | 12 | | 100 | | 6.00 | | | | | |

| Kode | Urusan / Bidang Urusan Pemerintahan Daerah dan Program / Kegiatan | Indikator Kinerja Program (outcome) / Kegiatan (output) / Sub Kegiatan (output) | Capaian Kinerja P-RPJMD pada Tahun 2023 (Akhir Periode RPJMD) | | Realisasi Capaian Kinerja RKPD s/d Tahun 2021 | | Target Kinerja dan Anggaran RKPD Tahun berjalan yg dievaluasi Tahun 2022 | | Realisasi Capaian Kinerja dan Anggaran RKPD yang Dievaluasi Tahun 2022 | | Tingkat Capaian Kinerja dan Realisasi Anggaran RKPD (%) | | Realisasi Kinerja dan Anggaran RKPD s/d Tahun 2022 | | Tingkat Capaian Kinerja & Realisasi Anggaran RPJMD s/d (%) Tahun 2022 | | Perangkat Daerah Penanggung Jawab |
|-------------------|--|---|---|-----------------------|---|----------------------|--|----------------------|--|----------------------|---|------------|--|----------------------|---|-----------|-----------------------------------|
| | | | K | Rp. | K | Rp. | K | Rp. | K | Rp. | K | Rp. | K | Rp. | K | Rp. | |
| 1 | 2 | 3 | 4 | | 5 | | 6 | | 7 | | 8=7/6*100% | | 9 = 5 + 7 | | 10= 9/4*100% | | 11 |
| | | | K | Rp. | K | Rp. | K | Rp. | K | Rp. | K | Rp. | K | Rp. | K | Rp. | |
| | | Tersedianya makan dan minum | | | 12 | | 12 | | 12 | | 100 | | 6.00 | | | | |
| | | Tersedianya pendukung peralatan komputer | | | 12 | | 12 | | 12 | | 100 | | 6.00 | | | | |
| 2.13.01.06.05 | Penyediaan Barang Cetak dan Penggandaan | Tersedianya barang cetakan dan penggandaan | | | 12 | 49,242,520 | 12 | 51,414,925 | 12 | 50,415,722 | 100 | 98 | 6.00 | 99,658,242 | | | |
| 2.13.01.06.06 | Penyediaan Bahan Bacaan dan Peraturan Perundang-undangan | Tersedianya Bahan Bacaan dan Peraturan Perundangan | | | 12 | 2,495,000 | 12 | 3,960,000 | 12 | 3,360,000 | 100 | 85 | 6.00 | 5,855,000 | | | |
| 2.13.01.06.09 | Penyelenggaraan Rapat Koordinasi dan Konsultasi SKPD | Terlaksananya rapat koordinasi, rapat dinas dan konsultasi dalam dan luar daerah | | | 12 | 211,153,207 | 12 | 431,316,000 | 12 | 427,969,057 | 100 | 99 | 6.00 | 639,122,264 | | | |
| 2.13.01.07 | Pengadaan Barang Milik Daerah Penunjang Urusan Pemerintah Daerah | Jumlah Pengadaan Barang Milik Daerah Penunjang Urusan Pemerintah Daerah | | | 1 | 71,225,000 | 1 | 189,987,270 | 1 | 186,224,500 | 100 | 98 | 1 | 257,449,500 | | | |
| 2.13.01.07.05 | Pengadaan Mebel | Jumlah mebel yang diadakan | | | | | 1 | 189,987,270 | 1.00 | 186,224,500 | 100 | 98 | 1.00 | 186,224,500 | | | |
| 2.13.01.07.10 | Pengadaan Sarana dan Prasarana Gedung Kantor atau Bangunan Lainnya | Jumlah pengadaan sarana dan prasarana gedung kantor atau bangunan lainnya | | | 1 | 71,225,000 | | 0 | | 0 | | | | 71,225,000 | | | |
| 2.13.01.08 | Penyediaan Jasa Penunjang Urusan Pemerintahan Daerah | Tersedianya Jasa Penunjang Urusan Pemerintahan Daerah | | | 12 | 318,497,754 | 12 | 517,969,029 | 12 | 499,614,454 | 100 | 96 | 6 | 818,112,208 | | | |
| 2.13.01.08.02 | Penyediaan Jasa Komunikasi, Sumber Daya Air dan Listrik | Tersedianya jasa komunikasi, Sumber Daya Air dan Listrik yang dibayar | | | 12 | 82,052,269 | 12 | 110,009,736 | 12.00 | 96,266,400 | 100 | 88 | 6.00 | 178,318,669 | | | |
| 2.13.01.08.04 | Penyediaan Jasa Pelayanan Umum Kantor | Tersedianya Jasa Keamanan | | | 3 | 236,445,485 | 3 | 407,959,293 | 3 | 403,348,054 | 100 | 99 | 3 | 639,793,539 | | | |
| | | Tersedianya Jasa Kebersihan | | | 3 | | 4 | | 4 | 100 | | 4 | | | | | |
| | | Tersedianya Jasa Penunjang Kinerja | | | 1 | | 4 | | 4 | 100 | | 4 | | | | | |
| | | Tersedianya Jasa Publikasi | | | 26 | | 30 | | 18 | 60 | | 18 | | | | | |
| 2.13.01.09 | Pemeliharaan Barang Milik Daerah Penunjang Urusan Pemerintahan Daerah | Persentase Perawatan dan Perlengkapan Sarana Kantor yang layak fungsi | 100 | 506,250,000 | 100 | 110,229,480 | 100 | 190,647,345 | 100 | 109,123,803 | 100 | 57 | 100 | 219,353,283 | | | |
| 2.13.01.09.01 | Penyediaan Jasa Pemeliharaan, Biaya Pemeliharaan dan Pajak Kendaraan Perorangan Dinas atau Kendaraan Dinas Jabatan | Terpeliharanya kendaraan dinas operasional | | | 12 | 94,731,880 | 12 | 123,327,345 | 6 | 48,342,080 | 50 | 39 | 6 | 143,073,960 | | | |
| 2.13.01.09.05 | Pemeliharaan Mebel | Terpeliharanya mebelair | | | 12 | 205,000 | 12 | 3,020,000 | 6 | 2,300,000 | 50 | 76 | 6 | 2,505,000 | | | |
| 2.13.01.09.06 | Pemeliharaan Peralatan dan Mesin Lainnya | Terpeliharanya perlengkapan gedung kantor | | | 12 | 10,030,100 | 12 | 13,749,000 | 6 | 8,087,401 | 50 | 59 | 6 | 18,117,501 | | | |
| 2.13.01.09.09 | Pemeliharaan/Rehabilitasi Gedung Kantor dan Bangunan Lainnya | Terpeliharanya gedung kantor | | | 12 | 5,262,500 | 12 | 50,551,000 | 6 | 50,394,322 | 50 | 100 | 6 | 55,656,822 | | | |
| 2.13.02 | PROGRAM PENATAAN DESA | Persentase Fasilitasi Penyelenggaraan Penataan Desa | 100 | 506,250,000 | 0 | 100 | 10,000,000 | 100 | 8,349,960 | 100 | 83 | 100 | 8,349,960 | 100 | 2 | | |
| 2.13.02.01 | Penyelenggaraan Penataan Desa | Jumlah Desa yang tertib administrasi kewenangan Desa sesuai regulasi | | | 0 | 198 | 10,000,000 | | 8,349,960 | 0 | 83 | | 8,349,960 | | | | |
| 2.13.02.01.03 | Fasilitasi Penataan Kewenangan Desa | Jumlah Kecamatan yang terfasilitasi penataan kewenangan Desa | | | | 15 | 10,000,000 | 15 | 8,349,960 | 100 | 83 | 15 | 8,349,960 | | | | |
| 2.13.03 | PROGRAM PENINGKATAN KERJASAMA DESA | Jumlah Kerjasama Desa yang terbentuk | 17 | 312,975,908 | 14 | 92,884,510 | 16 | 117,500,000 | 17 | 117,367,535 | 106 | 100 | 17 | 210,252,045 | 100 | 67 | |
| 2.13.03.01 | Fasilitasi Kerjasama antar Desa | Jumlah BUMDesa Bersama yang terbentuk | | | 0 | 92,884,510 | 1 | 117,500,000 | | 117,367,535 | 0 | 100 | | 210,252,045 | | | |
| | | Jumlah Kawasan Perdesaan | | | 0 | | 1 | | | | | | | | | | |
| 2.13.03.01.01 | Fasilitasi Kerja Sama Antar Desa dalam Kabupaten /Kota | Jumlah lembaga Pasca PNPMP Mpd yang terfasilitasi dalam kerjasama pembentukan BUMDesa bersama | | | 1 | 88,181,300 | 7 | 100,000,000 | 14 | 99,997,535 | 200 | 100 | 14 | 188,178,835 | | | |
| | | Jumlah lembaga Pasca PNPMP-Mpd wadah kerjasama antar Desa yang dibina | | | 14 | | 14 | | 14 | | 100 | | 14 | 0 | | | |
| 2.13.03.01.03 | Fasilitasi Pembangunan Kawasan Perdesaan | Jumlah Desa terfasilitasi pembangunan kawasan perdesaan | | | 4 | 4,703,210 | 5 | 17,500,000 | | 17,370,000 | | 99 | | 22,073,210 | | | |
| 2.13.04 | PROGRAM ADMINISTRASI PEMERINTAHAN DESA | Persentase desa dengan tata kelola pemerintahan desa yang baik | 84.800 | 10,407,340,852 | 62.6 | 2,773,470,966 | 73.2 | 4,244,693,555 | 74.2 | 3,611,913,560 | 101 | 85 | 74.2 | 6,385,384,526 | 88 | 61 | |
| | | Persentase Desa dengan dokumen perencanaan pembangunan yang baik | 100 | | 70.7 | | 88.4 | | 88 | | 100 | 88 | | | 88 | | |

| Kode | Urusan / Bidang Urusan Pemerintahan Daerah dan Program / Kegiatan | Indikator Kinerja Program (outcome) / Kegiatan (output) / Sub Kegiatan (output) | Capaian Kinerja P-RPJMD pada Tahun 2023 (Akhir Periode RPJMD) | | Realisasi Capaian Kinerja RKPD s/d Tahun 2021 | | Target Kinerja dan Anggaran RKPD Tahun berjalan yg dievaluasi Tahun 2022 | | Realisasi Capaian Kinerja dan Anggaran RKPD yang Dievaluasi Tahun 2022 | | Tingkat Capaian Kinerja dan Realisasi Anggaran RKPD (%) | | Realisasi Kinerja dan Anggaran RKPD s/d Tahun 2022 | | Tingkat Capaian Kinerja & Realisasi Anggaran RPJMD s/d (%) Tahun 2022 | | Perangkat Daerah Penanggung Jawab |
|---------------|---|---|---|---------------|---|---------------|--|---------------|--|---------------|---|-----|--|---------------|---|-----|-----------------------------------|
| | | | K | Rp. | K | Rp. | K | Rp. | K | Rp. | K | Rp. | K | Rp. | K | Rp. | |
| 1 | 2 | 3 | 4 | | 5 | | 6 | | 7 | | 8=7/6*100% | | 9 = 5 + 7 | | 10= 9/4*100% | | 11 |
| 2.13.04.01 | Pembinaan dan Pengawasan Penyelenggaraan Administrasi Pemerintahan Desa | Persentase Desa yang dibina dalam penyelenggaraan administrasi Pemerintahan Desa Persentase Desa dengan perencanaan pembangunan tepat waktu | | | 100 | 2,773,470,966 | 100 | 4,244,693,555 | | 3,611,913,560 | 0 | 85 | | 6,385,384,526 | | | |
| 2.13.04.01.01 | Fasilitasi Penyelenggaraan Administrasi Pemerintahan Desa | Jumlah Desa yang tertib dalam pengelolaan administrasi Desa | | | 124 | 4,544,400 | 145 | 9,373,800 | 45 | 9,371,000 | 31 | 100 | 45 | 13,915,400 | | | |
| 2.13.04.01.03 | Fasilitasi Penyusunan Perencanaan Pembangunan Desa | Jumlah Desa yang mendapatkan fasilitas updating data IDM dan SDGs Jumlah KPM yang dibina Jumlah Desa yang dibina dalam penyusunan perencanaan pembangunan Desa | | | 198 | 141,159,300 | 198 | 288,351,900 | 198 | 284,969,190 | 100 | 99 | 198 | 426,128,490 | | | |
| 2.13.04.01.04 | Fasilitasi Pengelolaan Keuangan Desa | Jumlah Desa yang terfasilitasi pengelolaan keuangan Desa Jumlah Regulasi Teknis tentang Keuangan Desa | | | 198 | 205,401,800 | 198 | 864,288,864 | 198 | 763,437,550 | 100 | 88 | 198 | 968,839,350 | | | |
| 2.13.04.01.05 | Pembinaan Peningkatan Kapasitas Aparatur Pemerintahan Desa | Jumlah aparat yang mengikuti peningkatan kapasitas penyelenggaraan pemerintahan Desa | | | 213 | 1,810,251,900 | 213 | 349,668,900 | | 269,223,920 | 0 | 77 | | 2,079,475,820 | | | |
| 2.13.04.01.09 | Penyelenggaraan Pemilihan, Pengangkatan dan Pemberhentian Kepala Desa | Jumlah Desa yang melaksanakan proses pemilihan Kepala Desa | | | 143 | 339,007,826 | 143 | 217,442,550 | 143 | 217,248,900 | 100 | 100 | 143 | 556,256,726 | | | |
| 2.13.04.01.11 | Fasilitasi Penyusunan Profil Desa | Jumlah Desa/Kelurahan yang telah updating profil Desa /Kelurahan | | | 206 | 43,265,000 | 206 | 39,792,030 | | 39,201,500 | 0 | 99 | | 82,466,500 | | | |
| 2.13.04.01.12 | Fasilitasi Manajemen Pemerintahan Desa | Jumlah Desa yang terfasilitasi bantuan iuran jaminan kesehatan dari APBD Kabupaten Jumlah Desa yang telah melaksanakan updating data base Aparatur Desa Jumlah Produk Hukum Daerah tentang Pemerintahan Desa yang disusun | | | | | 198 | 2,293,110,020 | 198 | 1,868,321,100 | 100 | 81 | 198 | 1,868,321,100 | | | |
| 2.13.04.01.13 | Fasilitasi Pengelolaan Aset Desa | Jumlah Desa yang difasilitasi pelepasan dan tukar menukar tanah Kas Desa Jumlah Desa yang melakukan updating data aset Desa | | | 1 | 19,534,740 | 2 | 50,509,000 | | 30,475,000 | 0 | 60 | | 50,009,740 | | | |
| 2.13.04.01.14 | Pembinaan Peningkatan Kapasitas Anggota BPD | Jumlah BPD yang dibina | | | 198 | 5,739,500 | 198 | 22,842,691 | 198 | 22,590,000 | 100 | 99 | 198 | 28,329,500 | | | |
| 2.13.04.01.18 | Fasilitasi Evaluasi Perkembangan Desa serta Lomba Desa dan Kelurahan | Jumlah Desa yang mendapatkan peningkatan kapasitas untuk pemutakhiran epdeskel Jumlah Desa/Kelurahan yang telah di evaluasi perkembangan Desa/Kelurahan serta Lomba Desa/Kelurahan Tk. Kabupaten | | | | 204,566,500 | 51 | 109,313,800 | | 107,075,400 | 0 | 98 | | 311,641,900 | | | |
| 2.13.05 | PROGRAM PEMBERDAYAAN LEMBAGA ADAT DAN MASYARAKAT HUKUM ADAT | Persentase Lembaga Kemasyarakatan Desa/Kelurahan yang aktif Persentase BUMDesa yang aktif Persentase Lembaga Ekonomi yang aktif | 69.7 | 5,340,380,720 | 56.8 | 1,415,578,231 | 62.1 | 1,486,375,754 | 63.4 | 1,467,300,742 | 102 | 99 | 63.4 | 2,882,878,973 | 91 | 54 | |
| 2.13.05.01 | Pemberdayaan Lembaga Kemasyarakatan yang Bergerak di Bidang Pemberdayaan Desadan Lembaga Adat Tingkat Daerah Kab/Kota serta Pemberdayaan Masyarakat Hukum Adat yang Masyarakat Pelakunya Hukum Adat yang Sama dalam Daerah Kab/Kota | Persentase lembaga kemasyarakatan yang diberdayakan | 51.5 | | 33.3 | | 42.4 | | 46.50 | | 110 | | 46.50 | | 90 | | |
| | | | 73.7 | | 56.7 | | 66.8 | | 66.80 | | 100 | | 66.80 | | 91 | | |
| 2.13.05.01.02 | Fasilitasi Penataan Pemberdayaan dan Pendayagunaan Kelembagaan Lembaga | Jumlah Lembaga Posyandu yang Aktif | | | 580 | 50,493,850 | 725 | 106,902,000 | 725.00 | 103,017,600 | 100 | 96 | 725.00 | 153,511,450 | | | |

| Kode | Urusan / Bidang Urusan Pemerintahan Daerah dan Program / Kegiatan | Indikator Kinerja Program (outcome) / Kegiatan (output) / Sub Kegiatan (output) | Capaian Kinerja P-RPJMD pada Tahun 2023 (Akhir Periode RPJMD) | | Realisasi Capaian Kinerja RKPD s/d Tahun 2021 | | Target Kinerja dan Anggaran RKPD Tahun berjalan yg dievaluasi Tahun 2022 | | Realisasi Capaian Kinerja dan Anggaran RKPD yang Dievaluasi Tahun 2022 | | Tingkat Capaian Kinerja dan Realisasi Anggaran RKPD (%) | | Realisasi Kinerja dan Anggaran RKPD s/d Tahun 2022 | | Tingkat Capaian Kinerja & Realisasi Anggaran RPJMD s/d (%) Tahun 2022 | | Perangkat Daerah Penanggung Jawab | | |
|--|---|--|---|----------------|---|---------------|--|---------------|--|---------------|---|---------------|--|----------------|---|---------------|-----------------------------------|--|-----------------|
| | | | K | Rp. | K | Rp. | K | Rp. | K | Rp. | K | Rp. | K | Rp. | K | Rp. | | | |
| 1 | 2 | 3 | 4 | | 5 | | 6 | | 7 | | 8=7/6*100% | | 9 = 5 + 7 | | 10= 9/4*100% | | 11 | | |
| | Kemasyarakatan Desa/Kelurahan (RT,RW,PKK,Posyandu,LPM, | Jumlah LPKMD/K yang aktif | 102 | | 133 | | 306.00 | | 230 | | 306.00 | | | | | | | | |
| | | Jumlah RT/RW yang aktif | 3125 | | 3,460 | | 3460.00 | | 100 | | 3460.00 | | | | | | | | |
| 2.13.05.01.03 | Peningkatan Kapasitas Kelembagaan Lembaga Kemasyarakatan Desa/Kelurahan (RT, RW, PKK, Posyandu, LPM, Karangtaruna), Lembaga Adat Desa/Kel dan Masyarakat Hukum Adat | Jumlah Desa yang telah melaksanakan pengukuran keswadayaan masyarakat | | 146,693,550 | 98 | 87,264,309 | | 80,872,700 | 0 | 93 | | 227,566,250 | | | | | | | |
| | | Jumlah peserta peningkatan kapasitas dalam pelestarian dan pengembangan adat istiadat dan nilai sosial budaya masyarakat | 30 | | 150 | | 100.00 | | 67 | | 100.00 | | | | | | | | |
| | | Jumlah Desa yang terfasilitasi penyelenggaraan TMMD | 1 | | | | | | | | | | | | | | | | |
| 2.13.05.01.05 | Fasilitasi Pengembangan Usaha Ekonomi Masyarakat dan Pemerintah Desa dalam Meningkatkan Pendapatan Asli Daerah | Jumlah BUMDes yang diberdayakan | 198 | 537,381,345 | 68 | 377,337,300 | 105 | 375,699,615 | 154 | 100 | 105 | 913,080,960 | | | | | | | |
| | | Jumlah Desa yang mendapat nominasi Desa Mawa Cara Award | | | 5 | | | | 0 | | | 0 | | | | | | | |
| | | Jumlah kajian regulasi yang mengatur tentang BUMDesa | 1 | | | | | | | | | | | | | | | | |
| | | Jumlah Lembaga UED yang diberdayakan | 28 | | 32 | | | | 0 | | | 0 | | | | | | | |
| | | Jumlah Pasar Desa yang diberdayakan | 40 | | 50 | | | | 0 | | | 0 | | | | | | | |
| | | Jumlah UPK Gerdu Taskin/ UPKu PPKM yang aktif | 22 | | 26 | | | | 0 | | | 0 | | | | | | | |
| | | Jumlah Desa yang mendapatkan Program JATIM PUSPA | 12 | | | | | | | | | | | | | | | | |
| | | Jumlah Desa yang terfasilitasi BKK Provinsi | 15 | | | | | | | | | | | | | | | | |
| 2.13.05.01.06 | Fasilitasi Pemerintah Desa dalam Pemanfaatan Teknologi Tepat Guna | Jumlah Desa yang diberdayakan dalam pemanfaatan potensi SDA | | 72,315,113 | 5 | 100,000,000 | | 98,722,200 | 0 | 99 | | 171,037,313 | | | | | | | |
| | | Jumlah Desa yang terfasilitasi inovasi TTG Desa | 15 | | | | | | | | | | | | | | | | |
| | | Jumlah lembaga HIPPAM yang dibina | 57 | | 45 | | 75.00 | | 167 | | 75.00 | 0 | | | | | | | |
| | | Jumlah lembaga Tepian Hutan yang dibina | 15 | | 30 | | | | 0 | | | 0 | | | | | | | |
| 2.13.05.01.07 | Fasilitasi Bulan Bhakti Gotong Royong Masyarakat | Jumlah Desa/Kelurahan yang difasilitasi dalam Penilaian Juara Gotong Royong Terbaik tingkat Kabupaten | | 14,263,000 | 15 | 164,872,145 | 15.00 | 160,976,220 | 100 | 98 | 15.00 | 175,239,220 | | | | | | | |
| | | Jumlah Desa/Kelurahan yang difasilitasi dalam pembinaan Gotong Royong Masyarakat | 206 | | 206 | | 206.00 | | 100 | | 206.00 | 0 | | | | | | | |
| 2.13.05.01.09 | Fasilitasi Tim Pengerak PKK dalam Penyelenggaraan Gerakan Pemberdayaan Masyarakat dan Kesejahteraan Keluarga | Jumlah lembaga PKK aktif yang dibina | 206 | 594,431,373 | 185 | 650,000,000 | 206.00 | 648,012,407 | 111 | 100 | 206.00 | 1,242,443,780 | | | | | | | |
| RATA-RATA CAPAIAN KINERJA URUSAN PEMERINTAH BIDANG PEMBERDAYAAN MASYARAKAT DESA (%) | | | | | | | | | | | | | | | 92.95 | 56.83 | | | |
| PREDIKAT KINERJA | | | | | | | | | | | | | | | Sangat Tinggi | Rendah | | | |
| 2.14 | URUSAN PEMERINTAH BIDANG PENGENDALIAN PENDUDUK DAN KELUARGA BERENCANA | Persentase Pasangan Usia Subur menjadi peserta KB aktif | | | | | | | | | | | | | | | | | Dinas PPKB,PPPA |
| | | Persentase keluarga sejahtera | | | | | | | | | | | | | | | | | |
| | | Nilai SAKIP OPD | 86 | 13,050,668,601 | 83.61 | 7,563,028,074 | 83.00 | 4,628,224,520 | 85.86 | 4,527,138,059 | 103 | 98 | 85.86 | 12,090,166,133 | 100 | 93 | | | |
| 2.14.01 | PROGRAM PENUNJANG URUSAN PEMERINTAH DAERAH KAB./KOTA | Kepuasan ASN terhadap pelayanan sekretariat Perangkat Daerah | 90 | | 83.70 | | 88.00 | 88.09 | 100 | | 88.09 | | | 98 | | | | | |
| 2.14..01.01 | Perencanaan, Penganggaran, dan Evaluasi Kinerja Perangkat Daerah | Persentase dokumen pemerintahan yang disusun sesuai dengan peraturan yang berlaku | | | 100.00 | 1,493,700 | 100.00 | 3,469,541,338 | 100.00 | 1,978,800 | 100 | 0.06 | 100.00 | 3,472,500 | | | | | |
| 2.14.01.01.06 | Koordinasi dan Penyusunan Laporan Capaian Kinerja dan Ikhtisar Realisasi Kinerja SKPD | Jumlah dokumen pemerintahan yang sesuai dengan peraturan yang berlaku | 19 | 1,493,700 | 19 | 3,469,541,338 | 19 | 1,978,800 | 100 | 0.06 | 19 | 3,472,500 | | | | | | | |
| 2.13.01.02 | Administrasi Keuangan Perangkat Daerah | Persentase gaji dan tunjangan yang terbayarkan | | | 100.00 | 3,000,947,841 | 100.00 | 3,469,541,338 | 100.00 | 3,379,340,169 | 100 | 97 | 100.00 | 6,380,288,010 | | | | | |
| 2.13.01.02.01 | Penyediaan Gaji dan Tunjangan ASN | Jumlah pemberian gaji dan tunjangan ASN | 14 | 3,000,947,841 | 14 | 3,469,541,338 | 14 | 3,379,340,169 | 100 | 97 | 14 | 6,380,288,010 | | | | | | | |

| Kode | Urusan / Bidang Urusan Pemerintahan Daerah dan Program / Kegiatan | Indikator Kinerja Program (outcome) / Kegiatan (output) / Sub Kegiatan (output) | Capaian Kinerja P-RPJMD pada Tahun 2023 (Akhir Periode RPJMD) | | Realisasi Capaian Kinerja RKPD s/d Tahun 2021 | | Target Kinerja dan Anggaran RKPD Tahun berjalan yg dievaluasi Tahun 2022 | | Realisasi Capaian Kinerja dan Anggaran RKPD yang Dievaluasi Tahun 2022 | | Tingkat Capaian Kinerja dan Realisasi Anggaran RKPD (%) | | Realisasi Kinerja dan Anggaran RKPD s/d Tahun 2022 | | Tingkat Capaian Kinerja & Realisasi Anggaran RPJMD s/d (%) Tahun 2022 | | Perangkat Daerah Penanggung Jawab |
|---------------|---|--|---|-------------|---|-------------|--|-------------|--|-------------|---|--------|--|---------------|---|-----|-----------------------------------|
| | | | K | Rp. | K | Rp. | K | Rp. | K | Rp. | K | Rp. | K | Rp. | K | Rp. | |
| 1 | 2 | 3 | 4 | | 5 | | 6 | | 7 | | 8=7/6*100% | | 9 = 5 + 7 | | 10= 9/4*100% | | 11 |
| 2.13.01.05 | Administrasi Kepegawaian Perangkat Daerah | Persentase administrasi kepegawaian dilaksanakan sesuai peraturan yang berlaku | | | 0 | 100.00 | 23,135,313 | 100 | 22,911,800 | 100 | 99 | 100 | 22,911,800 | | | | |
| 2.13.01.05.05 | Monitoring, Evaluasi, dan Penilaian Kinerja Pegawai | Jumlah penilaian Kinerja Pegawai yang dilaksanakan | | | 20 | 12 | 23,135,313 | 12 | 22,911,800 | 100 | 99 | 12 | 22,911,820 | | | | |
| 2.13.01.06 | Administrasi Umum Perangkat Daerah | Persentase sarana prasarana kantor tersedia | | | - | 100.00 | 384,471,777 | 100.00 | 375,222,245 | 100 | 98 | 100.00 | 375,222,245 | | | | |
| 2.13.01.06.02 | Penyediaan Peralatan dan Perlengkapan Kantor | Persentase peralatan dan Perlengkapan Kantor yang diadakan sesuai kebutuhan | | | | 100.00 | 126,446,447 | 100.00 | 118,305,209 | 100 | 94 | 100.00 | 118,305,209 | | | | |
| 2.13.01.06.03 | Penyediaan Peralatan Rumah Tangga | Persentase Peralatan Rumah Tangga kantor yang diadakan sesuai kebutuhan | | | | 100.00 | 21,228,269 | 100.00 | 21,186,400 | 100 | 100 | 100.00 | 21,186,400 | | | | |
| 2.13.01.06.04 | Penyediaan Bahan Logistik Kantor | Jumlah Makan minum rapat dan harian pegawai | | | | 12 | 45,266,981 | 12 | 45,139,150 | 100 | 100 | 12 | 45,139,150 | | | | |
| 2.13.01.06.05 | Penyediaan Barang Cetak dan Penggandaan | Persentase barang cetakan dan penggandaan yang disediakan sesuai kebutuhan | | | | 100.00 | 14,849,580 | 100.00 | 14,797,500 | 100 | 100 | 100.00 | 14,797,500 | | | | |
| 2.13.01.06.06 | Penyediaan Bahan Bacaan dan Peraturan Perundang-undangan | Jumlah penyediaan Surat kabar | | | | 12 | 1,980,000 | 12 | 1,800,000 | 100 | 91 | 12 | 1,800,000 | | | | |
| 2.13.01.06.07 | Penyediaan Bahan/Material | Persentase Bahan/ Material yang disediakan sesuai kebutuhan | | | | 100.00 | 5,502,500 | 100.00 | 5,050,000 | 100 | 92 | 100.00 | 5,050,000 | | | | |
| 2.13.01.06.09 | Penyelenggaraan Rapat Koordinasi dan Konsultasi SKPD | Persentase Rapat Koordinasi dan Konsultasi SKPD yang diselenggarakan | | | | 100.00 | 169,198,000 | 100.00 | 168,943,986 | 100 | 100 | 100.00 | 168,943,986 | | | | |
| 2.13.01.08 | Penyediaan Jasa Penunjang Urusan Pemerintahan Daerah | Persentase sarana prasarana penunjang kantor tersedia | | | | 779,819,346 | 100.00 | 425,666,516 | 100.00 | 425,233,558 | 100 | 100 | 100.00 | 1,205,052,904 | | | |
| 2.13.01.08.01 | Penyediaan Jasa Surat Menyurat | Persentase Jasa Surat Menyurat, pemaketan dan materai yang disediakan sesuai kebutuhan | | | | 100.00 | 3,000,000 | 100.00 | 2,995,000 | 100 | 100 | 100.00 | 2,995,000 | | | | |
| 2.13.01.08.02 | Penyediaan Jasa Komunikasi, Sumber Daya Air dan Listrik | Jumlah belanja Jasa Listrik, Internet dan Telepon | | 12 | 779,819,346 | 12 | 52,579,274 | 12 | 52,512,782 | 100 | 100 | 12 | 832,332,128 | | | | |
| 2.13.01.08.04 | Penyediaan Jasa Pelayanan Umum Kantor | Jumlah pemberian biaya Jasa Tenaga Non ASN | | | | 12 | 370,087,242 | 12 | 369,725,776 | 100 | 100 | 12 | 369,725,776 | | | | |
| 2.13.01.09 | Pemeliharaan Barang Milik Daerah Penunjang Urusan Pemerintahan Daerah | Persentase sarana prasarana penunjang kantor terpelihara | | | - | 100.00 | 323,409,576 | 100.00 | 322,451,487 | 100 | 100 | 100.00 | 322,451,487 | | | | |
| 2.13.01.09.02 | Penyediaan Jasa Pemeliharaan, Biaya Pemeliharaan, Pajak, dan Perizinan Kendaraan Dinas Operasional atau Lapangan | Persentase Jasa Pemeliharaan, Biaya Pemeliharaan, Pajak dan Perizinan Kendaraan Dinas Operasional atau Lapangan yang disediakan sesuai kebutuhan | | | | 100.00 | 168,785,782 | 100.00 | 168,580,407 | 100 | 100 | 100.00 | 168,580,407 | | | | |
| 2.13.01.09.05 | Pemeliharaan Mebel | Persentase mebeleur yang terawat | | | | 0.00 | 0 | 0.00 | 0 | | | | | | | | |
| 2.13.01.09.06 | Pemeliharaan Peralatan dan Mesin Lainnya | Persentase peralatan kantor yang terpelihara | | | | 100.00 | 53,755,500 | 100.00 | 53,011,080 | 100 | 99 | 100.00 | 53,011,080 | | | | |
| 2.13.01.09.09 | Pemeliharaan/ Rehabilitasi Gedung Kantor dan Bangunan Lainnya | Pemeliharaan Gedung Kantor | | | | 1 | 100,868,294 | 1 | 100,860,000 | 100 | 100 | 1 | 100,860,000 | | | | |
| 2.14.02 | PROGRAM PENGENDALIAN PENDUDUK | Persentase dokumen data informasi kependudukan yang tersusun | 100 | 743,243,235 | 100 | 132,270,660 | 100.00 | 232,467,720 | 100.00 | 198,911,805 | 100 | 86 | 100.00 | 331,182,465 | 100 | 45 | |
| 2.14.02.01 | Pemaduan dan Sinkronisasi Kebijakan Pemerintah Daerah Provinsi dengan Pemerintah Daerah Kabupaten/Kota dalam rangka Pengendalian Kuantitas Penduduk | Persentase siswa yang memperoleh informasi program Kependudukan | | | 0 | 0 | 5 | 7,455,200 | 5.00 | 3,477,600 | 100 | 47 | 5.00 | 3,477,600 | | | |
| 2.14.02.01.05 | Penguatan Kerjasama Pelaksanaan Pendidikan Kependudukan Jalur Pendidikan Formal | Jumlah Sekolah Siaga Kependudukan yang terbentuk | | | 0 | 0 | 2 | 7,455,200 | 2 | 3,477,600 | 100 | 47 | 2 | 3,477,600 | | | |
| 2.14.02.02 | Pemetaan Perkiraan Pengendalian Penduduk Cakupan Daerah Kabupaten/ Kota | Jumlah dokumen data informasi kependudukan yang tersusun | | | 3 | 132,270,660 | 3 | 225,012,520 | 3 | 195,434,205 | 100 | 87 | 3 | 327,704,865 | | | |
| 2.14.02.02.02 | Penyediaan dan Pengolahan Data Kependudukan | Jumlah dokumen data mikro keluarga tingkat Desa/ Kelurahan | | | 206 | 132,270,660 | 206 | 68,787,520 | 206 | 65,274,800 | 100 | 95 | 206 | 197,545,460 | | | |
| 2.14.02.02.09 | Pembinaan dan Pengawasan Penyelenggaraan Sistem Informasi Keluarga | Jumlah Laporan Pembinaan dan Pengawasan Penyelenggaraan Sistem Informasi Keluarga | | | 0 | 0 | 1 | 41,068,700 | 1 | 36,681,550 | 100 | 89 | 1 | 36,681,550 | | | |

| Kode | Urusan / Bidang Urusan Pemerintahan Daerah dan Program / Kegiatan | Indikator Kinerja Program (outcome) / Kegiatan (output) / Sub Kegiatan (output) | Capaian Kinerja P-RPJMD pada Tahun 2023 (Akhir Periode RPJMD) | | Realisasi Capaian Kinerja RKPD s/d Tahun 2021 | | Target Kinerja dan Anggaran RKPD Tahun berjalan yg dievaluasi Tahun 2022 | | Realisasi Capaian Kinerja dan Anggaran RKPD yang Dievaluasi Tahun 2022 | | Tingkat Capaian Kinerja dan Realisasi Anggaran RKPD (%) | | Realisasi Kinerja dan Anggaran RKPD s/d Tahun 2022 | | Tingkat Capaian Kinerja & Realisasi Anggaran RPJMD s/d (%) Tahun 2022 | | Perangkat Daerah Penanggung Jawab |
|---------------|---|---|---|---------------|---|---------------|--|---------------|--|---------------|---|---------------|--|----------------|---|-----|-----------------------------------|
| | | | K | Rp. | K | Rp. | K | Rp. | K | Rp. | K | Rp. | K | Rp. | K | Rp. | |
| 1 | 2 | 3 | 4 | | 5 | | 6 | | 7 | | 8=7/6*100% | | 9 = 5 + 7 | | 10= 9/4*100% | | 11 |
| 2.14.02.02.11 | Penyediaan Data dan Informasi Keluarga | Jumlah Data mikro Keluarga beresiko stunting | | | 0 | 0 | 206 | 24,225,000 | 206 | 24,225,000 | 100 | 100 | 206 | 24,225,000 | | | |
| 2.14.02.02.13 | Pengolahan dan Pelaporan Data Pengendalian Lapangan dan Pelayanan KB | Jumlah Data Program Bangsa Kencana yang diolah dan dilaporkan | | | 0 | 0 | 11 | 90,931,300 | 11 | 69,252,855 | 100 | 76 | 11 | 69,252,855 | | | |
| 2.14.03 | PROGRAM PEMBINAAN KELUARGA BERENCANA | Persentase pasangan usia subur yang tidak ber KB karena Unmeet Need | 9 | 9,340,085,668 | 8.06 | 6,748,195,365 | 9.47 | 9,148,223,340 | 19.74 | 7,891,800,082 | 208 | 86 | 19.74 | 14,639,995,447 | 213 | 157 | |
| | | Persentase masyarakat yang memahami program Banggakencana (Pembangunan Keluarga, Kependudukan dan Keluarga Berencana) | 63 | | 58.93 | | 58.00 | | 72.01 | | 124 | | 72.01 | | 114 | | |
| 2.14.03.01 | Pelaksanaan Advokasi, Komunikasi, Informasi dan Edukasi (KIE) Pengendalian Penduduk dan KB sesuai Kearifan Budaya Lokal | Persentase masyarakat yang terpapar isi pesan Program Bangsa kencana melalui advokasi dan KIE Persentase ketersediaan dukungan manajemen dan KIE untuk kegiatan program Bangsa Kencana | | | 58.93 | 2,159,632,301 | 58.00 | 1,136,060,900 | 72.01 | 996,643,165 | 124 | 88 | 72.01 | 3,156,275,466 | | | |
| 2.14.03.01.01 | Advokasi Program KKBPK kepada Stakeholders dan Mitra Kerja | Jumlah kegiatan advokasi program Bangsa Kencana pada stakeholder dan mitra kerja | | | | | 1 | 4,375,000 | 1 | 4,063,920 | 100 | 93 | 1 | 4,063,920 | | | |
| 2.14.03.01.02 | Komunikasi, Informasi dan Edukasi (KIE) Program KKBPK sesuai Kearifan Budaya Lokal | Jumlah KIE program Banggakencana sesuai kearifan budaya lokal | | | 5 | 74,787,075 | 1 | 25,000,000 | 1 | 24,983,520 | 100 | 100 | 1 | 99,770,595 | | | |
| 2.14.03.01.03 | Penyediaan dan Distribusi Sarana KIE Program KKBPK | Persentase ketersediaan dukungan manajemen dan KIE Program Banggakencana untuk kegiatan BOKB | | | | 179,996,570 | 0.00 | 0 | 0 | 0 | | | 0 | 179,996,570 | | | |
| 2.14.03.01.04 | Promosi dan KIE Program KKBPK Melalui Media Massa Cetak dan Elektronik serta Media Luar Ruang | Jumlah Promosi dan KIE Program Bangsa Kencana Pembangunan Keluarga, kependudukan, dan Keluarga Berencana) Melalui Media Massa Cetak dan Elektronik serta Media Luar Ruang | | | | | 3 | 70,640,000 | 3 | 39,279,425 | 100 | 56 | 3 | 39,279,425 | | | |
| 2.14.03.01.05 | Penggunaan Media Massa Cetak, Elektronik dan Media Lainnya sesuai Kearifan Budaya Lokal Dalam Pencitraan Program KKBPK | Jumlah publikasi program Banggakencana melalui media cetak, elektronik dan media lainnya sesuai kearifan budaya lokal dalam pencitraan program Bangsa Kencana | | | | | 4 | 154,545,900 | 4 | 148,518,120 | 100 | 96 | 4 | 148,518,120 | | | |
| 2.14.03.01.06 | Pelaksanaan Mekanisme Operasional Program KKBPK melalui Rapat Koordinasi Kecamatan (Rakorcam), Rapat Koordinasi Desa (Rakordes), dan Mini Lokakarya (Minilok) | Jumlah Rakorcam/ Rakordes/Minilok yang dilaksanakan | | | | | 180 | 234,000,000 | 180 | 192,887,220 | 100 | 82 | 180 | 192,887,220 | | | |
| 2.14.03.01.07 | Pengelolaan Operasional dan Sarana di Balai Penyuluhan KKBPK | Persentase Kegiatan Operasional Balai Penyuluhan KB di Kecamatan berjalan lancar | | | 100.00 | 862,426,043 | 100.00 | 607,500,000 | 100.00 | 547,955,760 | 100 | 90 | 100.00 | 1,410,381,803 | | | |
| 2.14.03.01.08 | Pengendalian Program KKBPK | Persentase kasus stunting yang diaudit | | | | | 100.00 | 40,000,000 | 100.00 | 38,955,200 | 100 | 97 | 100.00 | 38,955,200 | | | |
| 2.14.03.02 | Pendayagunaan Tenaga Penyuluh KB/Petugas Lapangan KB (PKB/PLKB) | Persentase kader Institusi Masyarakat Pedesaan (IMP) yang mandiri | 26.8 | 2,576,530,200 | 31.39 | 3,568,339,840 | 31.39 | 3,495,838,270 | 100 | 98 | 31.39 | 6,072,368,470 | | | | | |
| | | Persentase Kader Institusi Masyarakat Pedesaan (IMP) yang aktif | | | 100.00 | | 100.00 | | 100 | | 100 | | | | | | |
| 2.14.03.02.01 | Pembinaan IMP dan Program KKBPK di Lini Lapangan oleh PKB/PLKB | Jumlah kader institusi Masyarakat Pedesaan (IMP) yang difasilitasi | | | 1,306 | 1,597,030,200 | 1,306 | 2,579,539,840 | 1,306 | 2,572,038,270 | 100 | 100 | 1,306 | 4,169,068,470 | | | |
| 2.14.03.02.04 | Penggerakan Kader Institusi Masyarakat Pedesaan (IMP) | Jumlah Kader Institusi Masyarakat Pedesaan (IMP) yang aktif melaksanakan pembinaan program Bangsa kencana | | | | 979,500,000 | 1,306 | 988,800,000 | 1,306 | 923,800,000 | 100 | 93 | 1,306 | 1,903,300,000 | | | |

| Kode | Urusan / Bidang Urusan Pemerintahan Daerah dan Program / Kegiatan | Indikator Kinerja Program (outcome) / Kegiatan (output) / Sub Kegiatan (output) | Capaian Kinerja P-RPJMD pada Tahun 2023 (Akhir Periode RPJMD) | | Realisasi Capaian Kinerja RKPD s/d Tahun 2021 | | Target Kinerja dan Anggaran RKPD Tahun berjalan yg dievaluasi Tahun 2022 | | Realisasi Capaian Kinerja dan Anggaran RKPD yang Dievaluasi Tahun 2022 | | Tingkat Capaian Kinerja dan Realisasi Anggaran RKPD (%) | | Realisasi Kinerja dan Anggaran RKPD s/d Tahun 2022 | | Tingkat Capaian Kinerja & Realisasi Anggaran RPJMD s/d (%) Tahun 2022 | | Perangkat Daerah Penanggung Jawab |
|---------------|--|---|---|-------------|---|---------------|--|---------------|--|---------------|---|-----|--|---------------|---|-----|-----------------------------------|
| | | | K | Rp. | K | Rp. | K | Rp. | K | Rp. | K | Rp. | K | Rp. | K | Rp. | |
| 1 | 2 | 3 | 4 | | 5 | | 6 | | 7 | | 8=7/6*100% | | 9 = 5 + 7 | | 10= 9/4*100% | | 11 |
| 2.14.03.03 | Pengendalian dan Pendistribusian Kebutuhan Alat dan Obat Kontrasepsi serta Pelaksanaan Pelayanan KB di Daerah Kab/Kota | Persentase Fasilitas Kesehatan yang mampu memberikan Pelayanan Keluarga Berencana dan Kesehatan Reproduksi sesuai standar | | | 100 | 2,300,326,192 | 96.67 | 3,845,170,000 | 100.00 | 2,876,139,287 | 103 | 75 | 100.00 | 5,176,465,479 | | | |
| 2.14.03.03.01 | Pengendalian Pendistribusian Alat dan Obat Kontrasepsi dan Sarana Penunjang Pelayanan KB ke Fasilitas Kesehatan Termasuk Jaringan dan Jejaringnya | Persentase Fasilitas Kesehatan, Jaringan dan Jejaringnya yang mendapatkan distribusi Alat dan obat Kontrasepsi serta Sarana Penunjang Pelayanan KB | | | 100.00 | 27,647,075 | 100.00 | 13,500,000 | 100.00 | 13,489,430 | 100 | 100 | 100.00 | 41,136,505 | | | |
| 2.14.03.03.03 | Peningkatan Kesertaan Penggunaan Metode Kontrasepsi Jangka Panjang (MKJP) | Persentase Peserta KB Aktif yang menggunakan Metode Kontrasepsi Jangka Panjang (MKJP) | | | 35.69 | 811,189,460 | 35.00 | 998,174,000 | 27.46 | 630,894,412 | 78 | 63 | 27.46 | 1,442,083,872 | | | |
| 2.14.03.03.05 | Penyusunan Rencana Kebutuhan Alat dan Obat Kontrasepsi (Alokasi) dan Sarana Penunjang Pelayanan KB | Jumlah dokumen Rencana Kebutuhan Alat dan Obat Kontrasepsi (Alokasi) dan Sarana Penunjang Pelayanan KB | | | 4 | 10,639,620 | 4 | 609,881,800 | 4 | 26,873,000 | 100 | 4 | 4 | 37,512,620 | | | |
| 2.14.03.03.06 | Penyediaan Sarana Penunjang Pelayanan KB | Persentase Pengadaan Sarana Penunjang Pelayanan KB | | | 100.00 | 1,218,563,187 | 100.00 | 1,975,000,000 | 100.00 | 1,965,562,390 | 100 | 100 | 100.00 | 3,184,125,577 | | | |
| 2.14.03.03.08 | Pembinaan Pelayanan Keluarga Berencana dan Kesehatan Reproduksi di Fasilitas Kesehatan termasuk Jaringan dan Jejaringnya | Persentase fasilitas kesehatan yang mendapatkan pembinaan pelayanan KB dan Kesehatan Reproduksi | | | 100.00 | 9,473,500 | 100.00 | 12,000,000 | 123.33 | 9,390,400 | 123 | 78 | 123.33 | 18,863,900 | | | |
| 2.14.03.03.09 | Promosi dan Konseling Kesehatan Reproduksi, serta Hak-Hak Reproduksi di Fasilitas Kesehatan dan Kelompok Kegiatan | Jumlah Faskes yang mampu memberikan Promosi dan Konseling Kesehatan Reproduksi serta Hak - hak Reproduksi | | | 31 | 49,622,800 | 29 | 40,000,000 | 29 | 39,713,700 | 100 | 99 | 29 | 89,336,500 | | | |
| | | Jumlah kelompok kegiatan yang mendapatkan pembinaan tentang Promosi dan Konseling Kesehatan Reproduksi dan Hak - hak Reproduksi | | | | | 90 | | 91.00 | 0 | 101 | | 91.00 | | | | |
| 2.14.03.03.10 | Peningkatan Kompetensi Tenaga Pelayanan Keluarga Berencana dan Kesehatan Reproduksi | Persentase Fasilitas Kesehatan yang mampu memberikan Pelayanan Keluarga Berencana dan Kesehatan Reproduksi sesuai standar | | | 61.10 | 20,501,950 | 70.00 | 36,000,000 | 100.00 | 35,742,920 | 143 | 99 | 100.00 | 56,244,870 | | | |
| 2.14.03.03.11 | Dukungan Operasional Pelayanan KB Bergerak | Persentase ketersediaan dukungan operasional Pelayanan KB Bergerak | | | 100.00 | 84,469,800 | 100.00 | 61,260,800 | 100.00 | 59,437,900 | 100 | 97 | 100.00 | 143,907,700 | | | |
| 2.14.03.03.12 | Promosi dan Konseling KB Pasca Persalinan dan Pasca Keguguran | Persentase Pelayanan KB Pasca Persalinan | | | 36.30 | 68,218,800 | 35.00 | 75,000,000 | 52.72 | 72,748,385 | 151 | 97 | 52.72 | 140,967,185 | | | |
| 2.14.03.03.13 | Peningkatan Kesertaan KB Pria | Cakupan peserta baru KB pria | | | | | 37.50 | 24,353,400 | 41.62 | 22,286,750 | 111 | 92 | 41.62 | 22,286,750 | | | |
| 2.14.03.04 | Pemberdayaan dan Peningkatan Peran serta Organisasi Kemasyarakatan Tingkat Daerah Kabupaten/ Kota dalam Pelaksanaan Pelayanan dan Pembinaan Kesertaan Ber-KB | Persentase stakeholders/ pemangku kepentingan dan mitra kerja (termasuk organisasi kemasyarakatan) yang berperan serta aktif dalam pengelolaan program Bangsa kencana | | | 100.00 | 754,129,285 | 100.00 | 598,652,600 | 100.00 | 523,179,360 | 100 | 87 | 100.00 | 1,277,308,645 | | | |
| | | Persentase stakeholder/ mitra kerja yang mendukung pelaksanaan pelayanan dan pembinaan kesertaan berKB | | | 40.00 | | 39.40 | | 58.77 | | 149 | | 58.77 | | | | |
| 2.14.03.04.01 | Penguatan Peran serta Organisasi Kemasyarakatan dan Mitra Kerja Lainnya dalam Pelaksanaan Pelayanan dan Pembinaan KesertaanBer-KB | Persentase Komitmen dan peran serta stakeholders /mitrakerja yang mendukung operasional Pelayanan dan Pembinaan Kesertaan Ber-KB | | | 40.00 | 46,484,585 | 39.40 | 30,000,000 | 42.11 | 29,631,300 | 107 | 99 | 42.11 | 76,115,885 | | | |
| 2.14.03.04.02 | Integrasi Pembangunan Lintas Sektor di Kampung KB | Jumlah Rumah Data kependudukan paripurna di kampung KB percontohan | | | 2 | 125,778,000 | 4 | 33,902,600 | 4 | 33,473,700 | 100 | 99 | 4 | 159,251,700 | | | |
| 2.14.03.04.03 | Pelaksanaan dan Pengelolaan Program KKBK di Kampung KB | Persentase Kampung KB Aktif | | | 100.00 | 581,866,700 | 100.00 | 534,750,000 | 100.00 | 460,074,360 | 100 | 86 | 100.00 | 1,041,941,060 | | | |
| 2.14.04 | PROGRAM PEMBERDAYAAN DAN PENINGKATAN KELUARGA SEJAHTERA (KS) | Persentase perkawinan dengan usia istri dibawah 20 Tahun | 6.80 | 692,015,625 | 6.29 | 916,319,955 | 6.95 | 3,767,989,460 | 5.44 | 2,887,475,491 | 78 | 77 | 5.44 | 3,803,795,446 | 80 | 550 | |

| Kode | Urusan / Bidang Urusan Pemerintahan Daerah dan Program / Kegiatan | Indikator Kinerja Program (outcome) / Kegiatan (output) / Sub Kegiatan (output) | Capaian Kinerja P-RPJMD pada Tahun 2023 (Akhir Periode RPJMD) | | Realisasi Capaian Kinerja RKPD s/d Tahun 2021 | | Target Kinerja dan Anggaran RKPD Tahun berjalan yg dievaluasi Tahun 2022 | | Realisasi Capaian Kinerja dan Anggaran RKPD yang Dievaluasi Tahun 2022 | | Tingkat Capaian Kinerja dan Realisasi Anggaran RKPD (%) | | Realisasi Kinerja dan Anggaran RKPD s/d Tahun 2022 | | Tingkat Capaian Kinerja & Realisasi Anggaran RPJMD s/d (%) Tahun 2022 | | Perangkat Daerah Penanggung Jawab |
|--|---|--|---|----------------|---|---------------|--|---------------|--|---------------|---|-----|--|----------------|---|----------------------|-----------------------------------|
| | | | K | Rp. | K | Rp. | K | Rp. | K | Rp. | K | Rp. | K | Rp. | K | Rp. | |
| 1 | 2 | 3 | 4 | | 5 | | 6 | | 7 | | 8=7/6*100% | | 9 = 5 + 7 | | 10= 9/4*100% | | 11 |
| 2.14.04.01 | Pelaksanaan Pembangunan Keluarga melalui Pembinaan Ketahanan dan Kesejahteraan Keluarga | Persentase kelompok Kegiatan Ketahanan dan Kesejahteraan Keluarga yang Aktif | | | 40.00 | 788,049,475 | 100.00 | 3,679,860,000 | 100.00 | 2,799,486,251 | 100 | 76 | 100.00 | 3,587,535,726 | | | |
| 2.14.04.01.02 | Pengadaan Sarana Kelompok Kegiatan Ketahanan dan Kesejahteraan Keluarga (BKB, BKR, BKL, PPPKS, PIK-R dan Pemberdayaan Ekonomi Keluarga/ UPPKS) | Persentase sarana kelompok kegiatan Ketahanan dan Kesejahteraan Keluarga yang diadakan sesuai rencana | | | 100.00 | 276,453,100 | 100.00 | 513,000,000 | 100.00 | 443,900,000 | 100 | 87 | 100.00 | 720,353,100 | | | |
| 2.14.04.01.04 | Orientasi/Pelatihan Teknis Pelaksana/ Kader Ketahanan dan Kesejahteraan Keluarga (BKB, BKR, BKL, PPPKS, PIK-R dan Pemberdayaan Ekonomi Keluarga/ UPPKS) | Jumlah kelompok kegiatan kesejahteraan keluarga yang aktif | | | 188 | 44,284,555 | 196 | 62,600,000 | 196 | 62,216,251 | 100 | 99 | 196 | 106,500,806 | | | |
| 2.14.04.01.05 | Penyediaan Biaya Operasional bagi Pengelola dan Pelaksana (Kader) Ketahanan dan Kesejahteraan Keluarga (BKB, BKR, BKL, PPPKS, PIK-R dan Pemberdayaan Ekonomi Keluarga/ UPPKS) | Persentase biaya operasional bagi pengelola dan pelaksana (Kader) Ketahanan dan Kesejahteraan Keluarga yang disediakan | | | | | 100.00 | 3,104,260,000 | 100.00 | 2,293,370,000 | 100 | 74 | 100.00 | 2,293,370,000 | | | |
| 2.14.04.01.06 | Penyediaan Biaya Operasional bagi Kelompok Kegiatan Ketahanan dan Kesejahteraan Keluarga (BKB, BKR, BKL, PPPKS, PIK-R dan Pemberdayaan Ekonomi Keluarga/UPPKS) | Persentase biaya operasional bagi Kelompok Kegiatan Ketahanan dan Kesejahteraan Keluarga yang disediakan | | | 100.00 | 467,311,820 | 0.00 | 0 | 0.00 | 0 | | | 0.00 | 467,311,820 | | | |
| 2.14.04.02 | Pelaksanaan dan Peningkatan Peran Serta Organisasi Kemasyarakatan Tingkat Daerah Kabupaten/ Kota dalam Pembangunan Keluarga Melalui | Persentase Kader Tribina yang aktif | | | 50.00 | 128,270,480 | 65.00 | 88,129,460 | 65.00 | 87,989,240 | 100 | 100 | 65.00 | 216,259,720 | | | |
| | | Persentase kelompok PIK-Remaja yang aktif | | | 45.00 | | 50.00 | | 64.81 | | 130 | | 64.81 | | | | |
| 2.14.04.02.02 | Pendayagunaan Mitra Kerja dan Organisasi Kemasyarakatan dalam Penggerakan Operasional Pembinaan | Jumlah kader Tribina yang aktif | | | 1,590 | 128,270,480 | 1,805 | 88,129,460 | 1,805 | 87,989,240 | 100 | 100 | 1,805 | 216,259,720 | | | |
| | | Jumlah Kelompok PIK Remaja yang aktif | | | 45 | | 70 | | 70 | | 0 | 100 | 70 | | | | |
| RATA-RATA CAPAIAN KINERJA URUSAN PEMERINTAH BIDANG PENGENDALIAN PENDUDUK DAN KELUARGA BERENCANA (%) | | | | | | | | | | | | | | | 117.04 | 210.90 | |
| PREDIKAT KINERJA | | | | | | | | | | | | | | | Sangat Tinggi | Sangat Tinggi | |
| 2.15 | URUSAN PEMERINTAH BIDANG PERHUBUNGAN | | | | | | | | | | | | | | | | Dinas Perhubungan |
| 2.15.01 | PROGRAM PENUNJANG URUSAN PEMERINTAH DAERAH KABUPATEN / KOTA | <i>Kepuasan ASN terhadap pelayanan kesekretariatan Perangkat Daerah</i> | 86 | 19,538,391,637 | 100 | 6,395,193,364 | 100 | 7,799,249,095 | 100 | 7,595,813,552 | 100 | 97 | 100 | 13,991,006,916 | 116 | 72 | |
| | | <i>Kepuasan ASN terhadap pelayanan kesekretariatan Perangkat Daerah</i> | 90 | | BB | | BB | | BB | | | | BB | | | | |
| 2.15.01.01 | Perencanaan, Penganggaran, dan Evaluasi Kinerja Perangkat Daerah | Jumlah Dokumen Perencanaan, penganggaran dan evaluasi kinerja perangkat daerah yang tersedia | | | | | 0 | 10 | | 0 | 0 | 0 | | 0 | | | |
| 2.15.01.02.02 | Koordinasi dan Penyusunan Dokumen RKA-SKPD | Jumlah Dokumen RKA SKPD yang disusun | | | | | | 2 | | 0 | 0 | 0 | | 0 | | | |
| 2.15.01.02 | Administrasi Keuangan Perangkat Daerah | Prosentase admistrasi keuangan Perangkat daerah yang terbayar | | | 100 | 5,346,508,800 | 100 | 5,583,868,932 | | 5,530,780,398 | 0 | 99 | | 10,877,289,198 | | | |
| 2.15.01.02.01 | Penyediaan Gaji dan Tunjangan ASN | Jumlah gaji dan tunjangan ASN yang terbayar | | | 12 | 5,346,508,800 | 12 | 5,583,868,932 | | 5,530,780,398 | 0 | 99 | | 10,877,289,198 | | | |
| 2.15.01.02.04 | Koordinasi dan Pelaksanaan Akuntansi SKPD | Tersedianya koordinasi dan pelaksanaan akuntansi | | | | | | 12 | | 0 | 0 | 0 | | 0 | | | |
| 2.15.01.05 | Administrasi Kepegawaian Perangkat Daerah | Prosentase Administrasi Kepegawaian Perangkat Daerah yang dilaksanakan | | | | | 0 | 100 | | 75,000,000 | | 99 | | 74,436,600 | | | |
| 2.15.01.05.02 | Pengadaan Pakaian Dinas Beserta Atribut Kelengkapannya | Tersedianya pakaian dinas beserta atribut kelengkapan yang diadakan | | | | | | 1 | | 75,000,000 | | 99 | | 74,436,600 | | | |
| 2.15.01.05.05 | Monitoring, Evaluasi, dan Penilaian Kinerja Pegawai | Tersedianya monitoring, evaluasi dan penilaian kinerja pegawai | | | | | | 12 | | 0 | | 0 | | 0 | | | |
| 2.15.01.05.10 | Sosialisasi Peraturan Perundang-Undangan | Sosialisasi peraturan perundang-undangan (Abdiyasa) | | | | | | 1 | | 0 | | 0 | | 0 | | | |

| Kode | Urusan / Bidang Urusan Pemerintahan Daerah dan Program / Kegiatan | Indikator Kinerja Program (outcome) / Kegiatan (output) / Sub Kegiatan (output) | Capaian Kinerja P-RPJMD pada Tahun 2023 (Akhir Periode RPJMD) | | Realisasi Capaian Kinerja RKPD s/d Tahun 2021 | | Target Kinerja dan Anggaran RKPD Tahun berjalan yg dievaluasi Tahun 2022 | | Realisasi Capaian Kinerja dan Anggaran RKPD yang Dievaluasi Tahun 2022 | | Tingkat Capaian Kinerja dan Realisasi Anggaran RKPD (%) | | Realisasi Kinerja dan Anggaran RKPD s/d Tahun 2022 | | Tingkat Capaian Kinerja & Realisasi Anggaran RPJMD s/d (%) Tahun 2022 | | Perangkat Daerah Penanggung Jawab |
|---------------|--|--|---|----------------|---|----------------|--|----------------|--|----------------|---|-----|--|----------------|---|-----|-----------------------------------|
| | | | K | Rp. | K | Rp. | K | Rp. | K | Rp. | K | Rp. | K | Rp. | K | Rp. | |
| 1 | 2 | 3 | 4 | | 5 | | 6 | | 7 | | 8=7/6*100% | | 9 = 5 + 7 | | 10= 9/4*100% | | 11 |
| 2.15.01.06 | Administrasi Umum Perangkat Daerah | Prosentase Administrasi umum Perangkat Daerah yang terpenuhi | | | 100 | 240,998,044 | 100 | 534,255,616 | | 488,780,710 | 0 | 91 | | 729,778,754 | | | |
| 2.15.01.06.01 | Penyediaan Komponen Instalasi Listrik / Penerangan Bangunan Kantor | Tersedianya komponen instalasi listrik /penerangan bangunan kantorn Jumlah komponen instalasi listrik/penerangan bangunan kantor yang terbayar | | | | | 1 | 7,271,079 | | 7,264,963 | 0 | 100 | | 7,264,963 | | | |
| 2.15.01.06.02 | Penyediaan Peralatan dan Perlengkapan Kantor | Tersedianya peralatan dan perlengkapan kantor | | | 12 | 78,081,264 | 12 | 134,834,183 | 12.00 | 133,206,290 | 100 | 99 | 12.00 | 211,287,554 | | | |
| 2.15.01.06.04 | Penyediaan Bahan Logistik Kantor | Tersedianya bahan Logistik Kantor Jumlah Bahan Logistik Kantor yang dilaksanakan | | | 12 | 39,072,440 | 1 | 62,464,606 | 1.00 | 61,412,450 | 100 | 98 | 1.00 | 100,484,890 | | | |
| 2.15.01.06.05 | Penyediaan Barang Cetak dan Penggandaan | Tersedianya barang cetakan dan penggandaan yang terpenuhi | | | 12 | 25,409,000 | 12 | 33,100,581 | 12.00 | 33,073,500 | 100 | 100 | 12.00 | 58,482,500 | | | |
| 2.15.01.06.06 | Penyediaan Bahan Bacaan dan Peraturan Perundang-undangan | Jumlah bahan bacaan dan peraturan perundang-undangan yang terbayar | | | 12 | 6,504,000 | 12 | 6,804,000 | | 1,716,000 | 0 | 25 | | 8,220,000 | | | |
| 2.15.01.06.09 | Penyelenggaraan Rapat koordinasi dan konsultasi SKPD | Jumlah rapat koordinasi dan konsultasi SKPD yang dilaksanakan | | | 12 | 91,931,340 | 12 | 289,781,167 | 12.00 | 252,107,507 | 100 | 87 | 12.00 | 344,038,847 | | | |
| 2.15.01.07 | Pengadaan Barang Milik Daerah Penunjang Urusan Pemerintahan Daerah | Tersedianya Pengadaan Barang Milik Daerah Penunjang urusan Pemerintah Daerah | | | 100 | 0 | 100 | 364,000,000 | 100 | 364,000,000 | 100 | 100 | 100 | 364,000,000 | | | |
| 2.15.01.07.02 | Pengadaan Kendaraan Dinas Operasional atau Lapangan | Jumlah Pengadaan kendaraan Dinas Operasional dan Lapangan yang tersedia | | | 1 | 0 | 1 | 364,000,000 | 1.00 | 364,000,000 | 100 | 100 | 1.00 | 364,000,000 | | | |
| 2.15.01.08 | Penyediaan Jasa Penunjang urusan Pemerintahan Daerah | Prosentase Jasa Penunjang urusan Pemerintahan Daerah yang Terpenuhi | | | 100 | 455,897,850 | 100 | 647,220,322 | 100 | 623,599,550 | 100 | 96 | 100 | 1,079,497,400 | | | |
| 2.15.01.08.01 | Penyediaan Jasa surat menyurat | Jumlah jasa surat menyurat yang dilaksanakan | | | 12 | 5,980,000 | 12 | 4,493,650 | 12.00 | 4,369,400 | 100 | 97 | 12.00 | 10,349,400 | | | |
| 2.15.01.08.02 | Penyediaan jasa Komunikasi, Sumber Daya Air dan Listrik | Jumlah jasa Komunikasi Sumber Daya Air dan Listrik yang terbayar tepat waktu | | | 12 | 86,536,630 | 12 | 119,912,068 | 12.00 | 116,402,124 | 100 | 97 | 12.00 | 202,938,754 | | | |
| 2.15.01.08.04 | Penyediaan Jasa Pelayanan Umum Kantor | Jumlah jasa pelayanan umum Perkantoran yang terpenuhi | | | 12 | 363,381,220 | 12 | 522,814,604 | 12.00 | 502,828,026 | 100 | 96 | 12.00 | 866,209,246 | | | |
| 2.15.01.09 | Pemeliharaan Barang Milik Daerah Penunjang Urusan Pemerintahan Daerah | Tersedianya Pemeliharaan Barang milik Daerah Penunjang Urusan Pemerintah Daerah | | | 100 | 351,788,670 | 100 | 594,904,225 | 100 | 514,216,294 | 100 | 86 | 100 | 866,004,964 | | | |
| 2.15.01.09.02 | Penyediaan Jasa Pemeliharaan, Biaya Pemeliharaan, Pajak, dan Perizinan Kendaraan Dinas Operasional atau Lapangan | Tersedianya jasa pemeliharaan, biaya pemeliharaan, pajak dan perizinan kendaraan dinas operasional atau lapangan yang dilaksanakan | | | 12 | 340,139,170 | 12 | 475,096,832 | 12.00 | 473,480,514 | 100 | 100 | 12.00 | 813,619,684 | | | |
| 2.15.01.09.06 | Pemeliharaan Peralatan dan Mesin Lainnya | Tersedianya Pemeliharaan/ Rehabilitasi sarana dan prasarana pendukung gedung kantor atau bangunan lainnya Jumlah pemeliharaan peralatan dan mesin lainnya yang tersedia | | | | 11,649,500 | 12 | 26,164,000 | 12.00 | 24,588,400 | 100 | 94 | 12.00 | 36,237,900 | | | |
| 2.15.01.09.09 | Pemeliharaan/Rehabilitasi Gedung Kantor dan Bangunan Lainnya | Jumlah Gedung Kantor dan Bangunan Lainnya yang Dipelihara/Direhabilitasi | | | | | | 93,643,393 | | 16,147,380 | | 17 | | 16,147,380 | | | |
| 2.15.02 | PROGRAM PENYELENGGARAAN LALU LINTAS DAN ANGKUTAN JALAN | Prosentase Sarana Prasarana dan perlengkapan yang berfungsi baik Persentase kendaraan laik Jalan Prosentase Angka tertib Lalulintas | 95 | 53,071,986,683 | 75 | 16,221,049,077 | 100 | 18,058,761,309 | 85 | 16,982,525,943 | 85 | 94 | 85 | 33,203,575,020 | 89 | 63 | |
| | | | 100 | | 91.5 | | 100 | | 90.00 | | 90 | | 90.00 | | 90 | | |
| | | | 90 | | 64 | | 100 | | 78.00 | | 78 | | 78.00 | | 87 | | |
| 2.15.02.01 | Penetapan Rencana Induk Jaringan LLAJ Kabupaten/Kota | Prosentase penetapan rencana induk jaringan LLAJ Kabupaten/kota | | | 100 | 234,506,800 | 95 | 387,750,000 | | 278,841,600 | 0 | 72 | | 513,348,400 | | | |
| | Pelaksanaan Penyusunan Rencana Induk Jaringan LLAJ Kabupaten/Kota | Jumlah pelaksanaan penyusunan rencana induk jaringan LLAJ Kabupaten/Kota Paket | | | | | 1 | 96,000,000 | 1 | 0 | 100 | 0 | 1 | 0 | | | |
| 2.15.02.01.02 | Penetapan Kebijakan dan Sosialisasi Rencana Induk Jaringan LLAJ Kabupaten/Kota | Tersedianya sosialisasi rencana induk jaringan LLAJ kabupaten/kota | | | 1 | 0 | 1 | 121,750,000 | | 110,388,000 | 0 | 91 | | 110,388,000 | | | |

| Kode | Urusan / Bidang Urusan Pemerintahan Daerah dan Program / Kegiatan | Indikator Kinerja Program (outcome) / Kegiatan (output) / Sub Kegiatan (output) | Capaian Kinerja P-RPJMD pada Tahun 2023 (Akhir Periode RPJMD) | | Realisasi Capaian Kinerja RKPD s/d Tahun 2021 | | Target Kinerja dan Anggaran RKPD Tahun berjalan yg dievaluasi Tahun 2022 | | Realisasi Capaian Kinerja dan Anggaran RKPD yang Dievaluasi Tahun 2022 | | Tingkat Capaian Kinerja dan Realisasi Anggaran RKPD (%) | | Realisasi Kinerja dan Anggaran RKPD s/d Tahun 2022 | | Tingkat Capaian Kinerja & Realisasi Anggaran RPJMD s/d (%) Tahun 2022 | | Perangkat Daerah Penanggung Jawab |
|---------------|---|--|---|-----|---|----------------|--|----------------|--|----------------|---|-----|--|----------------|---|-----|-----------------------------------|
| | | | K | Rp. | K | Rp. | K | Rp. | K | Rp. | K | Rp. | K | Rp. | K | Rp. | |
| 1 | 2 | 3 | 4 | | 5 | | 6 | | 7 | | 8=7/6*100% | | 9 = 5 + 7 | | 10= 9/4*100% | | 11 |
| 2.15.02.01.03 | Pengendalian Pelaksanaan Rencana Induk Jaringan LLAJ Kabupaten/Kota | Tersedianya pelaksanaan rencana induk jaringan LLAJ Kabupaten/kota Jumlah Pengendalian pelaksanaan rencana induk jaringan LLAJ Kabupaten/Kota yang dilaksanakan | | | | 234,506,800 | 1 | 170,000,000 | | 168,453,600 | 0 | 99 | | 402,960,400 | | | |
| 2.15.02.02 | Penyediaan Perlengkapan Jalan di Jalan Kabupaten/Kota | Tersedianya perlengkapan jalan di jalan Kabupaten/Kota | | | 0 | 211,410,530 | 95 | 14,892,779,186 | | 14,589,230,466 | 0 | 98 | | 14,800,640,996 | | | |
| 2.15.02.02.01 | Pembangunan Prasarana Jalan di Jalan Kabupaten/Kota | Prosentase sarana prasarana dan perlengkapan jalan yang berkeselamatan | | | 100 | 211,410,530 | | 1,704,966,305 | | 1,613,621,233 | | 95 | | 1,825,031,763 | | | |
| 2.15.02.02.03 | Rehabilitasi dan Pemeliharaan Prasarana Jalan | Jumlah Operasional palang pintu Keretaapi perlintasan sebidang yang terbayar Tersedianya rehabilitasi dan pemeliharaan prasarana jalan (pemeliharaan palang pintu keretaapi perlintasan sebidang) | | | | | 12 | 312,564,400 | 12.00 | 224,254,202 | 100 | 72 | 12.00 | 224,254,202 | | | 0 |
| 2.15.02.02.04 | Rehabilitasi dan Pemeliharaan Perlengkapan Jalan | Jumlah Perlengkapan Jalan yang Terehabilitasi dan terpelihara | | | | | | 12,875,248,481 | | 12,751,355,031 | | 99 | | 12,751,355,031 | | | |
| 2.15.02.03 | Pengelolaan Terminal Penumpang Tipe C | Prosentase pengelolaan terminal penumpang Tipe C (Pemeliharaan Halte) yang dilaksanakan | | | | | 75 | 100,370,000 | | 95,735,422 | 0 | 95 | | 95,735,422 | | | |
| 2.15.02.03.04 | Rehabilitasi dan Pemeliharaan Terminal (Fasilitas Utama dan Pendukung) | Tersedianya Rehabilitasi/ pemeliharaan terminal (Fasilitas utama atau pendukung) | | | | | 1 | 100,370,000 | 1.00 | 95,735,422 | 100 | 95 | 1.00 | 95,735,422 | | | |
| 2.15.02.04 | Penerbitan Izin Penyelenggaraan dan Pembangunan Fasilitas Parkir | Prosentase penerbitan izin penyelenggaraan dan pembangunan fasilitas parkir | | | 100 | 602,997,780 | 100 | 653,725,240 | | 637,197,840 | 0 | 97 | | 1,240,195,620 | | | |
| 2.15.02.04.02 | Koordinasi dan Sinkronisasi Pelaksanaan Izin Penyelenggaraan dan Pembangunan Fasilitas Parkir Kewenangan Kabupaten/Kota | Jumlah Koordinasi dan sinkronisasi pengawasan pelaksanaan izin penyelenggaraan dan pembangunan fasilitas parkir kewenangan Kabupaten/Kota (Gaji Parkir) | | | 100 | 602,997,780 | 100 | 653,725,240 | 100.00 | 637,197,840 | 100 | 97 | 100.00 | 1,240,195,620 | | | |
| 2.15.02.05 | Pengujian Berkala Kendaraan Bermotor | Prosentase Pengujian berkala kendaraan Bermotor | | | 91.5 | 520,817,215 | 95 | 746,124,244 | | 388,263,615 | 0 | 52 | | 909,080,830 | | | |
| 2.15.02.05.01 | Penyediaan Sarana dan Prasarana Pengujian Berkala Kendaraan Bermotor | Jumlah Sarana Prasarana Pengujian Berkala Kendaraan Bermotor | | | 1 | 191,950,390 | 1 | 390,856,925 | 1.00 | 296,393,615 | 100 | 76 | 1.00 | 488,344,005 | | | |
| 2.15.02.05.04 | Penyediaan Bukti Lulus Uji Pengujian Berkala Kendaraan Bermotor | Tersedianya Bukti Lulus uji pengujian kendaraan bermotor Jumlah Bukti Lulus Uji Pengujian Berkala Kendaraan Bermotor Yang Terpenuhi | | | | 227,500,000 | 1 | 230,000,000 | 1.00 | 0 | 100 | 0 | 1.00 | 227,500,000 | | | 6,700 |
| 2.15.02.05.07 | Pemeliharaan Sarana dan Prasarana Pengujian Berkala Kendaraan Bermotor | Tersedianya Pemeliharaan sarana dan prasarana pengujian kendaraan bermotor Jumlah Sarana Dan Prasarana Pengujian Berkala Kendaraan Bermotor | | | | 101,366,825 | 1 | 100,000,000 | 1.00 | 91,870,000 | 100 | 92 | 1.00 | 193,236,825 | | | 12 |
| | Monitoring dan Evaluasi Penyelenggaraan Pengujian Berkala Kendaraan Bermotor | Tersedianya Monitoring dan Evaluasi Penyelenggaraan Pengujian Berkala Kendaraan Bermotor | | | | | 1 | 25,267,319 | 1.00 | 0 | 100 | 0 | 1.00 | 0 | | | |
| 2.15.02.06 | Pelaksanaan Manajemen dan Rekayasa Lalu Lintas untuk Jaringan Jalan Kabupaten/Kota | Prosentase Manajemen Dan Rekayasa Lalu Lintas Untuk Jaringan Jalan Kabupaten/Kota | | | 64 | 14,626,086,752 | 75 | 1,214,512,135 | | 942,594,000 | 0 | 78 | | 15,568,680,752 | | | |
| 2.15.02.06.02 | Pengadaan, Pemasangan, Perbaikan dan pemeliharaan Perlengkapan Jalan dalam rangka Manajemen dan Rekayasa Lalu Lintas | Jumlah Pengadaan Pemasangan, Perbaikan, Dan Pemeliharaan Perlengkapan Jalan Dalam Rangka Manajemen Dan Rekayasa Lalulintas Jumlah tagihan listrik PJU yang terbayar | | | 2 | 14,480,417,522 | 2 | 910,831,000 | 2.00 | 670,322,650 | 100 | 74 | 2.00 | 15,150,740,172 | | | 12 |

| Kode | Urusan / Bidang Urusan Pemerintahan Daerah dan Program / Kegiatan | Indikator Kinerja Program (outcome) / Kegiatan (output) / Sub Kegiatan (output) | Capaian Kinerja P-RPJMD pada Tahun 2023 (Akhir Periode RPJMD) | | Realisasi Capaian Kinerja RKPD s/d Tahun 2021 | | Target Kinerja dan Anggaran RKPD Tahun berjalan yg dievaluasi Tahun 2022 | | Realisasi Capaian Kinerja dan Anggaran RKPD yang Dievaluasi Tahun 2022 | | Tingkat Capaian Kinerja dan Realisasi Anggaran RKPD (%) | | Realisasi Kinerja dan Anggaran RKPD s/d Tahun 2022 | | Tingkat Capaian Kinerja & Realisasi Anggaran RPJMD s/d (%) Tahun 2022 | | Perangkat Daerah Penanggung Jawab |
|---|--|---|---|----------------|---|------------------|--|---------------|--|---------------|---|-----|--|----------------|---|---------------|---|
| | | | K | Rp. | K | Rp. | K | Rp. | K | Rp. | K | Rp. | K | Rp. | K | Rp. | |
| 1 | 2 | 3 | 4 | | 5 | | 6 | | 7 | | 8=7/6*100% | | 9 = 5 + 7 | | 10= 9/4*100% | | 11 |
| 2.15.02.06.04 | Pengawasan dan Pengendalian Efektivitas Pelaksanaan Kebijakan untuk jalan Kab/Kota | Jumlah Pengawasan Dan Pengendalian Efektifitas Pelaksanaan Kebijakan Untuk Jalan Kabupaten/Kota Yang Dilaksanakan | | | 1 | 96,362,000 | 1 | 253,681,135 | | 227,946,350 | 0 | 90 | | 324,308,350 | | | |
| 2.15.02.06.05 | Forum Lalu lintas dan Angkutan Jalan Kab/Kota | Jumlah Forum lalu lintas dan angkutan jalan kabupaten/kota yang dilaksanakan | | | 4 | 49,307,230 | 4 | 50,000,000 | | 44,325,000 | 0 | 89 | | 93,632,230 | | | |
| 2.15.02.07 | Persetujuan Hasil Analisis Dampak Lalu Lintas (Andalalin) untuk Jalan Kab /Kota | Prosentase Persetujuan Hasil Analisis Dampak Lalu Lintas (Andalalin) Untuk Jalan Kabupaten/Kota | | | 100 | 25,230,000 | 95 | 40,000,000 | | 28,198,000 | 0 | 70 | | 53,428,000 | | | |
| 2.15.02.07.01 | Penetapan Kebijakan Tata Kelola Andalalin | Jumlah Penetapan Kebijakan Tata Kelola Andalalin Yang Dilaksanakan | | | 10 | 25,230,000 | 10 | 40,000,000 | | 28,198,000 | 0 | 70 | | 53,428,000 | | | |
| 2.15.02.09 | Penyediaan Angkutan Umum untuk Jasa Angkutan Orang dan/atau Barang antar Kota dalam 1 (satu) Daerah Kab/Kota | Prosentase Penyediaan angkutan umum untuk jasa angkutan orang dan /barang antar kota dalam 1 (satu) daerah kab/kota yang dilaksanakan | | | 0 | | 95 | 23,500,504 | | 22,465,000 | 0 | 96 | | 22,465,000 | | | |
| | | Jumlah Angkutan Umum untuk Jasa Angkutan Orang dan/atau Barang antar Kota dalam 1 (satu) Daerah Kabupaten/Kota | | | 10 | | | | | | | | | | | | |
| 2.15.02.09.01 | Penyediaan Angkutan Umum untuk Jasa Angkutan Orang dan/atau Barang antar Kota dalam 1 (satu) Daerah Kab/Kota | Jumlah Angkutan Umum untuk Jasa Angkutan Orang dan/atau Barang antar Kota dalam 1 (satu) Daerah Kabupaten/Kota | | | 0 | | 5 | 23,500,504 | | 22,465,000 | 0 | 96 | | 22,465,000 | | | |
| RATA-RATA CAPAIAN KINERJA URUSAN PEMERINTAH BIDANG PERHUBUNGAN (%) | | | | | | | | | | | | | | | 95.60 | 67.09 | |
| PREDIKSI KINERJA | | | | | | | | | | | | | | | Sangat Tinggi | Sedang | |
| 2.16 | URUSAN PEMERINTAH BIDANG KOMUNIKASI DAN INFORMATIKA | | | | | | | | | | | | | | | | Dinas Komunikasi dan Informatika |
| 2.16.01 | PENUNJANG URUSAN PEMERINTAHAN DAERAH KABUPATEN/KOTA | Kepuasan ASN terhadap pelayanan sekretariat Perangkat Daerah | 86 | 14,711,198,508 | 77 | 5,733,104,995.47 | 88 | 5,274,020,847 | 80 | 5,106,471,563 | 91 | 97 | 80 | 10,839,576,558 | 93 | 74 | |
| | | Nilai SAKIP Perangkat Daerah | 90 | | 81.03 | | 83 | | 82.40 | | 99 | | 82.40 | | 92 | | |
| 2.16.01.01 | Perencanaan, Penganggaran, dan Evaluasi Kinerja Perangkat Daerah | Jumlah dokumen perencanaan dan pelaporan yang tersusun | | | 22 | 22,468,800 | 21 | 12,450,000 | 22 | 12,357,500 | 105 | 99 | 22 | 34,826,300 | | | |
| 2.16.01.01.01 | Penyusunan Dokumen Perencanaan Perangkat Daerah | Jumlah dokumen perencanaan dan pelaporan bidang komunikasi, aplikasi informatika, persandian dan statistik yang tersusun | | | 22 | 22,468,800.00 | 21 | 12,450,000 | 22 | 12,357,500 | 105 | 99 | 22 | 34,826,300 | | | |
| 2.16.01.02 | Administrasi Keuangan Perangkat Daerah | Terselenggaranya Administrasi keuangan perangkat daerah | | | 12 | 3,780,949,009 | 12 | 4,118,321,858 | 12 | 3,966,612,172 | 100 | 96 | 12 | 7,747,561,181 | | | |
| 2.16.01.02.01 | Penyediaan Gaji dan Tunjangan ASN | Tersedianya Gaji dan Tunjangan ASN | | | 12 | 3,780,949,009 | 12 | 4,118,321,858 | 12 | 3,966,612,172 | 100 | 96 | 12 | 7,747,561,181 | | | |
| 2.16.01.05 | Administrasi Kepegawaian Perangkat Daerah | Jumlah diseminasi informasi publik terkait peraturan perundang-undangan bidang cukai yang sesuai dengan strategi komunikasi yang ditetapkan | | | 70 | 1,033,683,292 | 0 | 0 | 0 | 0 | 0 | 0 | 0 | 1,033,683,292 | | | |
| 2.16.01.05.10 | Sosialisasi Peraturan Perundang Undangan | Jumlah sosialisasi peraturan perundangan bidang cukai yang diselenggarakan melalui tatap muka, media luar ruang, media sosial | | | 70 | 1,033,683,292 | 0 | 0 | 0 | 0 | 0 | 0 | 0 | 1,033,683,292 | | | |
| 2.16.01.06 | Administrasi Umum Perangkat Daerah | Pelaksanaan Administrasi Umum Perangkat Daerah yang terfasilitasi | | | 12 | 425,120,263 | 12 | 579,093,457 | 3 | 576,443,783 | 25 | 100 | 3 | 1,001,564,046 | | | |
| 2.16.01.06.02 | Penyediaan Peralatan dan Perlengkapan Kantor | Jumlah peralatan dan perlengkapan kantor yang tersedia | | | 4 | 155,168,400 | 3 | 169,406,875 | 3 | 167,996,895 | 100 | 99 | 3 | 323,165,295 | | | |
| 2.16.01.06.04 | Penyediaan Bahan Logistik Kantor | Kebutuhan logistik kantor yang tersedia | | | 12 | 147,196,945 | 12 | 167,826,373 | 12 | 167,261,731 | 100 | 100 | 12 | 314,458,676 | | | |
| 2.16.01.06.05 | Penyediaan Barang Cetak dan Penggandaan | Barang cetak dan penggandaan yang tersedia | | | 12 | 6,952,510 | 12 | 12,878,789 | 12 | 12,858,552 | 100 | | 12 | 19,811,062 | | | |

| Kode | Urusan / Bidang Urusan Pemerintahan Daerah dan Program / Kegiatan | Indikator Kinerja Program (outcome) / Kegiatan (output) / Sub Kegiatan (output) | Capaian Kinerja P-RPJMD pada Tahun 2023 (Akhir Periode RPJMD) | | Realisasi Capaian Kinerja RKPD s/d Tahun 2021 | | Target Kinerja dan Anggaran RKPD Tahun berjalan yg dievaluasi Tahun 2022 | | Realisasi Capaian Kinerja dan Anggaran RKPD yang Dievaluasi Tahun 2022 | | Tingkat Capaian Kinerja dan Realisasi Anggaran RKPD (%) | | Realisasi Kinerja dan Anggaran RKPD s/d Tahun 2022 | | Tingkat Capaian Kinerja & Realisasi Anggaran RPJMD s/d (%) Tahun 2022 | | Perangkat Daerah Penanggung Jawab |
|----------------|--|---|---|---------------|---|----------------|--|---------------|--|---------------|---|-----|--|---------------|---|-----|-----------------------------------|
| | | | K | Rp. | K | Rp. | K | Rp. | K | Rp. | K | Rp. | K | Rp. | K | Rp. | |
| 1 | 2 | 3 | 4 | | 5 | | 6 | | 7 | | 8=7/6*100% | | 9 = 5 + 7 | | 10= 9/4*100% | | 11 |
| 2.16.01.06.06 | Penyediaan Bahan Bacaan dan Peraturan Perundang Undangan | Terpenuhinya kebutuhan bahan bacaan dan Peraturan Perundang Undangan | | | 12 | 5,690,500 | 12 | 6,334,020 | 12 | 5,945,500 | 100 | 94 | 12 | 11,636,000 | | | |
| 2.16.01.06.09 | Penyelenggaraan Rapat Koordinasi dan Konsultasi SKPD | Terselenggaranya Rapat koordinasi dan konsultasi SKPD yang dilaksanakan | | | 12 | 110,111,908 | 12 | 222,647,400 | 12 | 222,381,105 | 100 | 100 | 12 | 332,493,013 | | | |
| 2.16..01.07 | Pengadaan Barang Milik Daerah Penunjang Urusan Pemerintah Daerah | Jumlah Barang Milik Daerah yang tersedia | | | 2 | 4,105,000 | 3 | 8,487,384 | 3 | 6,650,500 | 100 | 78 | 3 | 10,755,500 | | | |
| 2.16..01.07.11 | Pengadaan Sarana dan Prasarana Gedung Kantor atau Bangunan Lainnya | Jumlah sarana dan prasarana kantor yang tersedia | | | 2 | 4,105,000 | 3 | 8,487,384 | 3 | 6,650,500 | 100 | 78 | 3 | 10,755,500 | | | |
| 2.16..01.08 | Penyediaan Jasa Penunjang Urusan Pemerintahan Daerah | Jasa penunjang urusan pemerintah daerah yang tersedia | | | 12 | 150,368,713 | 12 | 180,613,738 | 3 | 172,165,426 | 25 | 95 | 3 | 322,534,139 | | | |
| 2.16..01.08.02 | Penyediaan Jasa Komunikasi, Sumber Daya Air dan Listrik | Terbayarnya jasa komunikasi, sumber daya air dan listrik, telepon | | | 12 | 52,289,601 | 12 | 53,506,190 | 3 | 53,259,588 | 25 | 100 | 3 | 105,549,189 | | | |
| 2.16..01.08.04 | Penyediaan Jasa Pelayanan Umum Kantor | Jumlah jasa pelayanan umum kantor (tenaga keamanan, kebersihan, resepsionis, administrasi dan pengemudi) | | | 8 | 98,079,112 | 8 | 127,107,548 | 8 | 118,905,838 | 100 | 94 | 8 | 216,984,950 | | | |
| 2.16..01.09 | Pemeliharaan Barang Milik Daerah Penunjang Urusan Pemerintah Daerah | Jumlah Barang Milik Daerah yang terpelihara | | | 12 | 316,409,918.47 | 12 | 375,054,410 | 3 | 372,242,182 | 25 | 99 | 3 | 688,652,100 | | | |
| 2.16..01.09.02 | Penyediaan Jasa Pemeliharaan, Biaya Pemeliharaan, Pajak dan Perizinan Kendaraan Dinas Operasional atau Lapangan | Jasa pemeliharaan, biaya pemeliharaan, pajak dan perizinan kendaraan dinas operasional atau lapangan yang tersedia | | | 12 | 169,416,971 | 12 | 194,014,275 | 3 | 191,597,847 | 25 | 99 | 3 | 361,014,818 | | | |
| 2.16..01.09.06 | Pemeliharaan Peralatan dan Mesin Lainnya | Jumlah peralatan kantor dan mesin yang terpelihara | | | 19 | 126,434,179.47 | 20 | 23,988,600 | 5 | 23,915,420 | 25 | 100 | 5 | 150,349,599 | | | |
| 2.16..01.09.09 | Pemeliharaan/Rehabilitasi Gedung Kantor dan Bangunan Lainnya | Jumlah gedung kantor yang terpelihara | | | 1 | 126,434,179.47 | 1 | 157,051,535 | 1 | 156,728,915 | 100 | 100 | 1 | 283,163,094 | | | |
| 2.16.02 | PROGRAM INFORMASI DAN KOMUNIKASI PUBLIK | Persentase desiminasi layanan informasi publik yang dilaksanakan sesuai dengan strategi komunikasi (STRAKOM) dan SOP yang telah ditetapkan | 100 | 1,639,125,900 | 100 | 500,627,200 | 100 | 776,297,664 | 100 | 757,961,933 | 100 | 98 | 100 | 1,258,589,133 | 100 | 77 | |
| 2.16.02.01 | Pengelolaan Informasi dan Komunikasi Publik Pemerintah Daerah Kabupaten/Kota | Jumlah informasi yang dipublikasikan melalui media Pemkab Madiun | | | 1,644 | 500,627,200 | 325 | 776,297,664 | 1,193 | 757,961,933 | 367 | 98 | 1,193 | 1,258,589,133 | | | |
| 2.16.02.01.05 | Pengelolaan Media Komunikasi Publik | Jumlah peserta yang mengikuti Diseminasi Pemerintah Daerah Jumlah Informasi Penyelenggaraan Pemerintah Daerah yang Dipublikasikan melalui Pemberitaan Advertorial pada Media Massa | | | 109 | 192,605,000 | 75 | 477,544,676 | | 459,863,093 | 0 | 96 | | 652,468,093 | | | |
| 2.16.02.01.06 | Pelayanan Informasi Publik | Jumlah KIM yang dibentuk Jumlah Bimtek/Monev PPID yang dilaksanakan | | | 15 | 31,667,200 | 15 | 17,662,408 | | 17,222,400 | 0 | 98 | | 48,889,600 | | | |
| 2.16.02.01.08 | Kemitraan dengan Pemangku Kepentingan | Jumlah Informasi melalui Media Luar Ruang Jumlah Penggiat Medsos Mitra Pemerintah Daerah | | | 1 | | 1 | | | | | | | | | | |
| | | | | | 50 | 276,355,000 | 60 | 281,090,580 | | 280,876,440 | 0 | 100 | | 557,231,440 | | | |
| | | | | | 30 | | 30 | | | | | | | | | | |
| 2.16.03 | PENGELOLAAN APLIKASI INFORMATIKA | Persentase Perangkat Daerah yang menerapkan aplikasi layanan SPBE | 100 | 7,727,806,023 | 100 | 2,791,893,909 | 100 | 2,736,282,389 | 100 | 2,725,781,930 | 100 | 100 | 100 | 5,517,675,839 | 100 | 71 | |
| 2.16.03.01 | Pengelolaan Nama Domain yang telah Ditetapkan oleh Pemerintah Pusat dan Sub Domain di Lingkup Pemerintah Daerah Kabupaten/Kota | Jumlah nama domain Perangkat Daerah | | | 53 | 1,528,426,609 | 53 | 1,215,970,000 | 53 | 1,215,944,000 | 100 | 100 | 53 | 2,744,370,609 | | | |
| 2.16.03.01.03 | Penyelenggaraan Sistem Jaringan Intra Pemerintah Daerah | Jumlah PD yang terhubung melalui jaringan intra Pemerintah Kab. Madiun | | | 53 | 1,528,426,609 | 32 | 1,215,970,000 | 53 | 1,215,944,000 | 166 | 100 | 53 | 2,744,370,609 | | | |

| Kode | Urusan / Bidang Urusan Pemerintahan Daerah dan Program / Kegiatan | Indikator Kinerja Program (outcome) / Kegiatan (output) / Sub Kegiatan (output) | Capaian Kinerja P-RPJMD pada Tahun 2023 (Akhir Periode RPJMD) | | Realisasi Capaian Kinerja RKPD s/d Tahun 2021 | | Target Kinerja dan Anggaran RKPD Tahun berjalan yg dievaluasi Tahun 2022 | | Realisasi Capaian Kinerja dan Anggaran RKPD yang Dievaluasi Tahun 2022 | | Tingkat Capaian Kinerja dan Realisasi Anggaran RKPD (%) | | Realisasi Kinerja dan Anggaran RKPD s/d Tahun 2022 | | Tingkat Capaian Kinerja & Realisasi Anggaran RPJMD s/d (%) Tahun 2022 | | Perangkat Daerah Penanggung Jawab |
|--|--|--|---|----------------|---|---------------|--|---------------|--|---------------|---|-----|--|----------------|---|---------------|------------------------------------|
| | | | K | Rp. | K | Rp. | K | Rp. | K | Rp. | K | Rp. | K | Rp. | K | Rp. | |
| 1 | 2 | 3 | 4 | | 5 | | 6 | | 7 | | 8=7/6*100% | | 9 = 5 + 7 | | 10= 9/4*100% | | 11 |
| 2.16.03.02 | Pengelolaan E-Government di Lingkup Pemerintah Daerah Kabupaten/Kota | Persentase Perangkat Daerah yang mengimplementasikan layanan aplikasi umum dan aplikasi khusus | | | 100 | 1,263,467,300 | 100 | 1,520,312,389 | 100 | 1,509,837,930 | 100 | 99 | 100 | 2,773,305,230 | | | |
| 2.16.03.02.01 | Penatalaksanaan dan Pengawasan E-Government dalam Penyelenggaraan Pemerintah Daerah Kabupaten/Kota | Jumlah PD yang menggunakan sub domain Pemerintah Daerah | | | 53 | 76,723,000 | 53 | 114,689,885 | 53 | 113,576,320 | 100 | 99 | 53 | 190,299,320 | | | |
| | | Jumlah kebijakan dalam mendukung implementasi e Government | | | 1 | | 1 | | | | | | | | | | |
| | | Jumlah peserta pelatihan Pengembangan Kapasitas SDM di bidang TIK | | | 5 | | 5 | | | | | | | | | | |
| 2.16.03.02.03 | Pengelolaan Pusat Data Pemerintah Daerah | Persentase Service Level Agreement | | | 99 | 816,037,200 | 100 | 862,635,460 | 99 | 862,281,210 | 99 | 100 | 99 | 1,678,318,410 | | | |
| 2.16.03.02.07 | Pengembangan Aplikasi dan Proses Bisnis Pemerintahan Berbasis Elektronik | Jumlah Aplikasi yang dibangun dan dikembangkan | | | 8 | 370,707,100 | 3 | 542,987,044 | 2 | 533,980,400 | 67 | 98 | 2 | 904,687,500 | | | |
| RATA-RATA CAPAIAN KINERJA URUSAN PEMERINTAH BIDANG KOMUNIKASI DAN INFORMATIKA (%) | | | | | | | | | | | | | | | 96.14 | 73.96 | |
| PREDIKAT KINERJA | | | | | | | | | | | | | | | Sangat Tinggi | Sedang | |
| 2.17 | URUSAN PEMERINTAH BIDANG KOPERASI, USAHA KECIL DAN MENENGAH | | | | | | | | | | | | | | | | Dinas Perdagangan, Koperasi dan UM |
| 2.17.01 | PROGRAM PENUNJANG URUSAN PEMERINTAHAN DAERAH KAB / KOTA | Nilai SAKIP Perangkat Daerah | 86 | 22,769,300,212 | B | 7,456,531,769 | A | 7,619,364,137 | BB | 7,279,513,265 | 96 | | 14,736,045,034 | | 65 | | |
| | | Persentase Kepuasan ASN terhadap pelayanan kesekretariatan perangkat daerah | 90 | | 80.00 | | 80 | | 90.00 | | 113 | | 90 | | 100 | | |
| 2.17.01.01 | Perencanaan, Penganggaran dan Evaluasi Kinerja Perangkat Daerah | Persentase perencanaan dan evaluasi kinerja yang sesuai peraturan | | | 100 | 11,914,850 | 100 | 18,000,000 | 100 | 7,917,340 | 100 | 44 | 100 | 19,832,190 | | | |
| 2.17.01.01.06 | Koordinasi dan Penyusunan Laporan Capaian Kinerja dan Ikhtisar Realisasi Kinerja SKPD | Jumlah dokumen perencanaan dan laporan yang disusun | | | 30 | 11,914,850 | 30 | 18,000,000 | 30 | 7,917,340 | 100 | 44 | 30 | 19,832,190 | | | |
| | | Jumlah laporan capaian kinerja dan ikhtisar realisasi kinerja SKPD dan laporan hasil koordinasi penyusunan laporan capaian kinerja dan ikhtisar realisasi kinerja SKPD | | | 0 | 0 | 0 | 0 | 0 | 0 | 0 | 0 | | 0 | | | |
| 2.17.01.02 | Administrasi Keuangan Perangkat Daerah | Persentase administrasi keuangan yang terpenuhi | | | 100 | 5,639,466,728 | 100 | 6,152,403,562 | | 5,849,712,755 | | 95 | | 11,489,179,483 | | | |
| 2.17.01.02.01 | Penyediaan Gaji dan Tunjangan ASN | Tersedianya gaji dan tunjangan pegawai | | | | 5,639,466,728 | | 6,152,403,562 | | 5,849,712,755 | | 95 | | 11,489,179,483 | | | |
| | | Jumlah ASN yang terbayar gaji dan tunjangan | | | 69 | | 72 | | 72 | | 100 | | 72 | | | | |
| 2.17.01.03 | Administrasi Barang Milik Daerah pada Perangkat Daerah | Persentase administrasi barang milik daerah yang terpenuhi | | | 0 | 30 | 0 | 0 | 0 | 0 | 0 | 0 | | 0 | | | |
| 2.17.01.03.02 | Pengamanan Barang Milik Daerah SKPD | Jumlah Dokumen Pengamanan Barang Milik Daerah SKPD | | | 0 | | 0 | | 0 | 0 | 0 | | 0 | | | | |
| 2.17.01.05 | Administrasi Kepegawaian Perangkat Daerah | Persentase administrasi kepegawaian yang terpenuhi | | | 100 | 418,126,183 | 100 | 0 | 0 | 0 | 0 | | | 418,126,183 | | | |
| 2.17.01.05.10 | Sosialisasi Peraturan Perundang-Undangan | Jumlah sosialisasi yang terlaksana | | | 18 | 418,126,183 | 0 | 0 | 0 | 0 | 0 | | | 418,126,183 | | | |
| 2.17.01.06 | Administrasi Umum Perangkat Daerah | Persentase administrasi umum yang terpenuhi | | | 100 | 321,230,197 | 100 | 338,267,767 | 100 | 332,121,446 | 100 | 98 | 100 | 653,351,643 | | | |
| 2.17.01.06.01 | Penyediaan Komponen Instalasi Listrik/Penerangan Bangunan Kantor | Jumlah komponen listrik yang tersedia | | | 12 | 4,848,764 | 12 | 5,272,686 | 12 | 5,169,373 | 100 | 98 | 12 | 10,018,137 | | | |
| | | Jumlah paket komponen instalasi listrik/penerangan bangunan kantor yang disediakan | | | | | | | | | | | | | | | |
| 2.17.01.06.02 | Penyediaan Peralatan dan Perlengkapan Kantor | Jumlah peralatan dan perlengkapan kantor yang tersedia | | | 12 | 59,070,000 | 0 | 0 | | | | | | 59,070,000 | | | |
| 2.17.01.06.04 | Penyediaan Bahan Logistik Kantor | Jumlah bahan logistik kantor yang tersedia | | | 12 | 126,563,061 | 12 | 120,870,509 | 12 | 118,825,400 | 100 | 98 | 12 | 245,388,461 | | | |
| | | Jumlah paket bahan logistik kantor yang disediakan | | | | | | | | | | | | | | | |

| Kode | Urusan / Bidang Urusan Pemerintahan Daerah dan Program / Kegiatan | Indikator Kinerja Program (outcome) / Kegiatan (output) / Sub Kegiatan (output) | Capaian Kinerja P-RPJMD pada Tahun 2023 (Akhir Periode RPJMD) | | Realisasi Capaian Kinerja RKPD s/d Tahun 2021 | | Target Kinerja dan Anggaran RKPD Tahun berjalan yg dievaluasi Tahun 2022 | | Realisasi Capaian Kinerja dan Anggaran RKPD yang Dievaluasi Tahun 2022 | | Tingkat Capaian Kinerja dan Realisasi Anggaran RKPD (%) | | Realisasi Kinerja dan Anggaran RKPD s/d Tahun 2022 | | Tingkat Capaian Kinerja & Realisasi Anggaran RPJMD s/d (%) Tahun 2022 | | Perangkat Daerah Penanggung Jawab |
|-----------------|--|---|---|--------------------|---|--------------------|--|--------------------|--|--------------------|---|-----------|--|----------------------|---|----------|-----------------------------------|
| | | | K | Rp. | K | Rp. | K | Rp. | K | Rp. | K | Rp. | K | Rp. | K | Rp. | |
| 1 | 2 | 3 | 4 | | 5 | | 6 | | 7 | | 8=7/6*100% | | 9 = 5 + 7 | | 10= 9/4*100% | | 11 |
| 2.17.01.06.05 | Penyediaan Barang Cetak dan Penggandaan | Jumlah barang cetakan dan penggandaan yang tersedia | | | 12 | 16,697,372 | 12 | 24,999,847 | 12 | 24,659,612 | 100 | 99 | 12 | 41,356,984 | | | |
| | | Jumlah paket barang cetakan dan penggandaan yang disediakan | | | | | | | | | | | | | | | |
| 2.17.01.06.06 | Penyediaan Bahan Bacaan dan Peraturan Perundang-undangan | Jumlah bahan bacaan dan peraturan perundang-undangan yang tersedia | | | 12 | 7,340,000 | 12 | 7,744,000 | 12 | 7,248,000 | 100 | 94 | 12 | 14,588,000 | | | |
| | | Jumlah dokumen bahan bacaan dan peraturan perundang-undangan yang disediakan | | | | | | | | | | | | | | | |
| 2.17.01.06.09 | Penyelenggaraan Rapat Koordinasi dan Konsultasi SKPD | Jumlah rapat koordinasi dan konsultasi yang terselenggara | | | 12 | 106,711,000 | 12 | 179,380,725 | 12 | 176,219,061 | 100 | 98 | 12 | 282,930,061 | | | |
| | | Jumlah laporan penyelenggaraan rapat koordinasi dan konsultasi SKPD | | | | | | | | | | | | | | | |
| 1.012.17 | Penyediaan Jasa Penunjang Urusan Pemerintahan Daerah | Persentase jasa penunjang urusan pemerintahan daerah yang terpenuhi | | | 100 | 800,305,833 | 12 | 845,727,048 | | 832,381,965 | 0 | 98 | | 1,632,687,798 | | | |
| 2.17.01.08.02 | Penyediaan Jasa Komunikasi, Sumber Daya Air dan Listrik | Jumlah jasa komunikasi, sumber daya air dan listrik yang tersedia | | | 12 | 430,139,590 | 12 | 453,400,184 | 6 | 450,720,489 | 50 | 99 | 6 | 880,860,079 | | | |
| | | Jumlah laporan penyediaan jasa komunikasi, sumber air dan listrik yang disediakan | | | | | | | | | | | | | | | |
| 2.17.01.08.04 | Penyediaan Jasa Pelayanan Umum Kantor | Jumlah jasa pelayanan umum kantor yang tersedia | | | 12 | 370,166,243 | 12 | 392,326,864 | 6 | 381,661,476 | 50 | 97 | 6 | 751,827,719 | | | |
| | | Jumlah laporan penyediaan jasa pelayanan umum kantor yang disediakan | | | | | | | | | | | | | | | |
| 2.17.01.09 | Pemeliharaan Barang Milik Daerah Penunjang Urusan Pemerintahan Daerah | Persentase barang milik daerah yang memadai | | | 100 | 265,487,978 | 100 | 264,965,760 | | 257,379,759 | 0 | 97 | | 522,867,737 | | | |
| 2.17.01.09.01 | Penyediaan Jasa Pemeliharaan, Biaya Pemeliharaan, dan Pajak Kendaraan Perorangan Dinas atau Kendaraan Dinas Jabatan | Jumlah kendaraan dinas yang terpelihara | | | 7 | 170,804,329 | 7 | 175,765,400 | 7 | 171,152,382 | 100 | 97 | 7 | 341,956,711 | | | |
| | | Jumlah kendaraan perorangan dinas atau kendaraan dinas jabatan yang dipelihara dan dibayarkan pajaknya | | | 0 | 0 | 0 | 0 | 0 | 0 | 0 | 0 | 0 | 0 | | | |
| 2.17.01.09.03 | Penyediaan Jasa Pemeliharaan, Biaya Pemeliharaan dan Perizinan Alat Besar | tersedianya jasa pemeliharaan alat besar | | | 0 | 0 | 0 | 0 | 0 | 0 | 0 | 0 | 0 | 0 | | | |
| 2.17.01.09.05 | Pemeliharaan Mebel | Jumlah mebel yang terpelihara | | | 12 | 940,000 | 12 | 4,971,500 | 12 | 4,595,000 | 100 | 92 | 12 | 5,535,000 | | | |
| | | Jumlah mebel yang dipelihara | | | | | | | | | | | | | | | |
| 2.17.01.09.06 | Pemeliharaan Peralatan dan Mesin Lainnya | Jumlah peralatan dan mesin yang terpelihara | | | 12 | 73,174,149 | 12 | 62,284,665 | 12 | 61,126,455 | 100 | 98 | 12 | 134,300,604 | | | |
| | | Jumlah peralatan dan mesin lainnya yang dipelihara | | | | | | | | | | | | | | | |
| 2.17.01.09.09 | Pemeliharaan/ Rehabilitasi Gedung Kantor dan Bangunan Lainnya | Jumlah gedung kantor dan bangunan lain yang terpelihara | | | 2 | 20,569,500 | 2 | 21,944,195 | 2 | 20,505,922 | 100 | 93 | 2 | 41,075,422 | | | |
| | | Jumlah gedung kantor dan bangunan lain yang dipelihara/direhabilitasi | | | 0 | 0 | 0 | 0 | 0 | 0 | 0 | 0 | 0 | 0 | | | |
| 2.17.02 | PROGRAM PELAYANAN IZIN USAHA SIMPAN PINJAM | Persentase perjanjian koperasi yang diterbitkan | | 682,250,000 | 0 | 0 | 0 | 0 | 0 | 0 | 0 | 0 | 0 | 0 | 0 | 0 | 0 |
| 2.17.02.01 | Penerbitan Izin Usaha Simpan Pinjam Untuk Koperasi Dengan Wilayah Keanggotaan Dalam Daerah Kabupaten/ Kota | Persentase ijin operasional koperasi yang diterbitkan | | | 0 | 0 | 0 | 0 | 0 | 0 | 0 | 0 | 0 | 0 | | | |
| 2.17.02.01.01 | Fasilitasi Pemenuhan Izin Usaha Simpan Pinjam dan Pembukaan Kantor Cabang, Cabang Pembantu dan Kantor Kas Koperasi Simpan Pinjam untuk Koperasi dengan Wilayah Keanggotaan dalam Daerah Kabupaten/Kota | Jumlah Usaha Simpan Pinjam dan Pembukaan Kantor Cabang, Cabang Pembantu dan Kantor Kas Koperasi Simpan Pinjam untuk Koperasi dengan Wilayah Keanggotaan dalam Daerah Kabupaten/Kota | | | 0 | 0 | 0 | 0 | 0 | 0 | 0 | 0 | 0 | 0 | | | |

| Kode | Urusan / Bidang Urusan Pemerintahan Daerah dan Program / Kegiatan | Indikator Kinerja Program (outcome) / Kegiatan (output) / Sub Kegiatan (output) | Capaian Kinerja P-RPJMD pada Tahun 2023 (Akhir Periode RPJMD) | | Realisasi Capaian Kinerja RKPD s/d Tahun 2021 | | Target Kinerja dan Anggaran RKPD Tahun berjalan yg dievaluasi Tahun 2022 | | Realisasi Capaian Kinerja dan Anggaran RKPD yang Dievaluasi Tahun 2022 | | Tingkat Capaian Kinerja dan Realisasi Anggaran RKPD (%) | | Realisasi Kinerja dan Anggaran RKPD s/d Tahun 2022 | | Tingkat Capaian Kinerja & Realisasi Anggaran RPJMD s/d (%) Tahun 2022 | | Perangkat Daerah Penanggung Jawab |
|---------------|--|---|---|---------------|---|-------------|--|-------------|--|-------------|---|-----|--|-------------|---|-----|-----------------------------------|
| | | | K | Rp. | K | Rp. | K | Rp. | K | Rp. | K | Rp. | K | Rp. | K | Rp. | |
| 1 | 2 | 3 | 4 | | 5 | | 6 | | 7 | | 8=7/6*100% | | 9 = 5 + 7 | | 10 = 9/4*100% | | 11 |
| 2.17.02.02 | Penerbitan Izin Pembukaan Kantor Cabang, Cabang Pembantu dan Kantor Kas Koperasi Simpan Pinjam untuk Koperasi dengan Wilayah Keanggotaan dalam Daerah Kabupaten/Kota | Persentase ijin operasional koperasi yang diterbitkan | | | 0 | 0 | 0 | 0 | 0 | 0 | 0 | 0 | 0 | 0 | | | |
| 2.17.02.02.01 | Fasilitasi Pemenuhan Izin Usaha Pembukaan Kantor Cabang, Cabang Pembantu dan Kantor Kas Koperasi Simpan Pinjam untuk Koperasi dengan Wilayah Keanggotaan dalam Daerah Kabupaten/Kota | Jumlah Kantor Cabang, Cabang Pembantu dan Kantor Kas Koperasi Simpan Pinjam untuk Koperasi dengan Wilayah Keanggotaan dalam Daerah Kabupaten/Kota | | | 0 | 0 | 0 | 0 | 0 | 0 | 0 | 0 | 0 | 0 | | | |
| 2.17.03 | PROGRAM PENGAWASAN DAN PEMERIKSAAN KOPERASI | Persentase koperasi yang berkualitas | 35 | 226,212,219 | 0 | 0 | 35 | 104,105,000 | 41.94 | 99,808,424 | 120 | 96 | 41.94 | 99,808,424 | 120 | 44 | |
| 2.17.03.01 | Pemeriksaan dan Pengawasan Koperasi, Koperasi Simpan Pinjam/Unit Simpan Pinjam Koperasi yang Wilayah Keanggotaannya dalam Daerah Kab/ Kota | Persentase pemeriksaan dan pengawasan koperasi | | | 0 | 0 | 35 | 104,105,000 | 36.31 | 99,808,424 | 104 | 96 | 36.31 | 99,808,424 | | | |
| 2.17.03.01.01 | Pengawasan Kekuatan, Kesehatan, Kemandirian, Ketangguhan, serta Akuntabilitas Koperasi Kewenangan Kabupaten/Kota | Jumlah Koperasi yang difasilitasi peningkatan akuntabilitas | | | 0 | 0 | 60 | 58,550,000 | 62 | 56,005,172 | 103 | 96 | 62 | 56,005,172 | | | |
| 2.17.03.01.02 | Pemeriksaan Kepatuhan Koperasi terhadap Peraturan Perundang-Undangan Kewenangan Kabupaten/Kota | Jumlah koperasi yang difasilitasi pemeriksaan kepatuhan | | | 0 | 0 | 30 | 45,555,000 | 60 | 43,803,252 | 200 | 96 | 60 | 43,803,252 | | | |
| 2.17.04 | PROGRAM PENILAIAN KESEHATAN KSP/USP KOPERASI | Persentase koperasi yang sehat | 86 | 206,066,875 | 44.62 | 55,810,945 | 45 | 147,000,000 | 38.36 | 146,540,400 | 86 | 100 | 44.67 | 202,351,345 | 52 | 98 | |
| 2.17.04.01 | Penilaian Kesehatan Koperasi Simpan Pinjam/Unit Simpan Pinjam Koperasi yang Wilayah Keanggotaannya dalam 1 (satu) Daerah Kabupaten/Kota | Persentase usaha simpan pinjam koperasi yang telah dinilai kesehatannya | | | 23.62 | 55,810,945 | 44.67 | 147,000,000 | 38.36 | 146,540,400 | 86 | 100 | 38.36 | 202,351,345 | | | |
| 2.17.04.01.01 | Pelaksanaan Penilaian Kesehatan KSP/USP Koperasi Kewenangan Kabupaten/Kota | Jumlah KSP-USP/KSPPS-USPPS yang telah difasilitasi penilaian kesehatan Kabupaten/Kota | | | 90 | 55,810,945 | 130 | 147,000,000 | 150.00 | 146,540,400 | 115 | 100 | 150.00 | 202,351,345 | | | |
| 2.17.05 | PROGRAM PENDIDIKAN DAN LATIHAN PERKOPERASIAN | Persentase Koperasi yang telah mengikuti Pendidikan dan Pelatihan | 55 | 1,200,428,740 | 54.6 | 338,086,454 | 82 | 492,400,000 | 86.49 | 478,295,052 | 105 | 97 | 86.49 | 816,381,506 | 157 | 68 | |
| 2.17.05.01 | Pendidikan dan Latihan Perkoperasian Bagi Koperasi yang Wilayah Keanggotaan dalam Daerah Kab/Kota | Persentase pengelola koperasi yang telah mengikuti Pendidikan dan Pelatihan | | | 47.98 | 187,782,004 | 49 | 153,083,735 | 49 | 147,037,414 | 100 | 96 | 49 | 334,819,418 | | | |
| 2.17.05.01.01 | Peningkatan Pemahaman dan Pengetahuan Perkoperasian serta Kapasitas dan Kompetensi SDM Koperasi | Jumlah SDM pengelola koperasi yang terfasilitasi pelatihan dan peningkatan kapasitas SDM | | | 90 | 187,782,004 | 52 | 153,083,735 | 60 | 147,037,414 | 115 | 96 | 60 | 334,819,418 | | | |
| 2.17.05.02 | Pendidikan dan Pelatihan SDM Usaha Mikro dalam 1 (satu) Daerah Kab/Kota | Persentase SDM pengelola usaha yang telah mengikuti Pendidikan dan Pelatihan | | | 33 | 150,304,450 | 33.30 | 339,316,265 | 33.30 | 331,257,638 | 100 | 98 | 33.30 | 481,562,088 | | | |
| 2.17.05.02.01 | Peningkatan Pemahaman dan Pengetahuan Usaha Mikro serta Kapasitas dan Kompetensi SDM Usaha Mikro | Jumlah SDM pengelola usaha mikro yang terfasilitasi melalui pelatihan usaha | | | 60 | 150,304,450 | 150 | 339,316,265 | 150.00 | 331,257,638 | 100 | 98 | 150.00 | 481,562,088 | | | |
| 2.17.06 | PROGRAM PEMBERDAYAAN DAN PERLINDUNGAN KOPERASI | Persentase koperasi yang telah diberdayakan dan dilindungi | 73 | 405,828,719 | 7.87 | 96,296,665 | 64 | 171,950,000 | 63.94 | 171,850,860 | 100 | 100 | 64 | 268,147,525 | 88 | 66 | |
| 2.17.06.01 | Pemberdayaan dan Perlindungan Koperasi yang Keanggotaannya dalam Daerah Kab/Kota | Persentase koperasi yang diberikan dukungan fasilitasi pendampingan kelembagaan | | | 7.87 | 96,296,665 | 64 | 171,950,000 | 12 | 171,850,860 | 18 | 100 | 12 | 268,147,525 | | | |
| 2.17.06.01.01 | Pemberdayaan Peningkatan Produktivitas, Nilai Tambah, Akses Pasar, Akses Pembiayaan, Penguatan Kelembagaan, Penataan Manajemen, Standarisasi, dan Restrukturisasi Usaha Koperasi Kewenangan Kabupaten/Kota | Jumlah Koperasi yang difasilitasi penguatan usahanya | | | 30 | 96,296,665 | 135 | 171,950,000 | 150.00 | 171,850,860 | 111 | 100 | 150.00 | 268,147,525 | | | |

| Kode | Urusan / Bidang Urusan Pemerintahan Daerah dan Program / Kegiatan | Indikator Kinerja Program (outcome) / Kegiatan (output) / Sub Kegiatan (output) | Capaian Kinerja P-RPJMD pada Tahun 2023 (Akhir Periode RPJMD) | | Realisasi Capaian Kinerja RKPD s/d Tahun 2021 | | Target Kinerja dan Anggaran RKPD Tahun berjalan yg dievaluasi Tahun 2022 | | Realisasi Capaian Kinerja dan Anggaran RKPD yang Dievaluasi Tahun 2022 | | Tingkat Capaian Kinerja dan Realisasi Anggaran RKPD (%) | | Realisasi Kinerja dan Anggaran RKPD s/d Tahun 2022 | | Tingkat Capaian Kinerja & Realisasi Anggaran RPJMD s/d (%) Tahun 2022 | | Perangkat Daerah Penanggung Jawab |
|--|--|--|---|----------------|---|---------------|--|---------------|--|---------------|---|-----|--|---------------|---|--------|--|
| | | | K | Rp. | K | Rp. | K | Rp. | K | Rp. | K | Rp. | K | Rp. | K | Rp. | |
| 1 | 2 | 3 | 4 | | 5 | | 6 | | 7 | | 8=7/6*100% | | 9 = 5 + 7 | | 10= 9/4*100% | | 11 |
| 2.17.07 | PROGRAM PEMBERDAYAAN USAHA MENENGAH, USAHA KECIL, DAN USAHA MIKRO (UMKM) | Persentase peningkatan Pemberdayaan Usaha Mikro, Kecil dan Menengah | 1.81 | 1,453,443,750 | 1.08 | 43,256,840 | 20.90 | 1,543,877,100 | 21.72 | 1,471,507,877 | 104 | 95 | 21.72 | 1,514,764,717 | 1,200 | 104 | |
| 2.17.07.01 | Pemberdayaan Usaha Mikro yang Dilakukan melalui Pendataan, Kemitraan, Kemudahan Perizinan, Penguatan Kelembagaan dan Koordinasi dengan Para Pemangku Kepentingan | Persentase pemberdayaan UM yang dilaksanakan | | | 1.08 | 43,256,840 | 1.21 | 1,543,877,100 | | 1,471,507,877 | 0 | 95 | | 1,514,764,717 | | | |
| 2.17.07.01.01 | Pendataan Potensi dan Pengembangan Usaha Mikro | Jumlah UM yang terdata | | | 226 | 43,256,840 | 350 | 30,000,000 | | 29,672,700 | 0 | 99 | | 72,929,540 | | | |
| 2.17.07.01.02 | Pemberdayaan melalui Kemitraan Usaha Mikro | Jumlah data potensi dan pengembangan usaha mikro | | | | | 20 | 27,157,487 | | 26,048,384 | 0 | 96 | | 26,048,384 | | | |
| 2.17.07.01.03 | Fasilitasi Kemudahan Perizinan Usaha Mikro | Jumlah UM yang bermitra | | | 0 | 0 | 0 | 0 | | 0 | | | | 0 | | | |
| 2.17.07.01.04 | Pemberdayaan Kelembagaan Potensi dan Pengembangan Usaha Mikro | Jumlah unit usaha yang telah melaksanakan kemitraan usaha mikro | | | 0 | 0 | 0 | 0 | | 0 | | | | 0 | | | |
| 2.17.07.01.03 | Fasilitasi Kemudahan Perizinan Usaha Mikro | Jumlah UM yang terfasilitasi perijinan | | | | | 150 | 92,842,513 | | 92,502,243 | 0 | 100 | | 92,502,243 | | | |
| 2.17.07.01.04 | Pemberdayaan Kelembagaan Potensi dan Pengembangan Usaha Mikro | Jumlah UM yang telah mendapatkan perizinan | | | 0 | 0 | 0 | 0 | | 0 | | | | 0 | | | |
| 2.17.07.01.04 | Pemberdayaan Kelembagaan Potensi dan Pengembangan Usaha Mikro | Jumlah unit usaha yang telah menerima pembinaan dan pendampingan terhadap usaha mikro | | | 0 | 0 | 0 | 1,393,877,100 | | 1,323,284,550 | | 95 | | 1,323,284,550 | | | |
| 2.17.08 | PROGRAM PENGEMBANGAN UMKM | Persentase Peningkatan Pengembangan UMKM | 0.25 | 777,903,633 | 0.25 | 168,329,500 | 0.25 | 225,856,800 | 0.69 | 221,410,140 | 276 | 98 | 0.69 | 389,739,640 | 276 | 50 | |
| 2.17.08.01 | Pengembangan Usaha Mikro dengan Orientasi Peningkatan Skala Usaha Menjadi Usaha Kecil | Persentase pengembangan UM yang dilaksanakan | | | 0.25 | 168,329,500 | 0.25 | 225,856,800 | 1 | 221,410,140 | 276 | 98 | 1 | 389,739,640 | | | |
| 2.17.08.01.01 | Fasilitasi Usaha Mikro Menjadi Usaha Kecil dalam Pengembangan Produksi dan Pengolahan, Pemasaran, SDM, serta Desain dan Teknologi | Jumlah UM yang difasilitasi pengembangan produk | | | 236 | 168,329,500 | 260 | 225,856,800 | | 221,410,140 | 0 | 98 | | 389,739,640 | | | |
| | | Jumlah unit UM yang terfasilitasi dalam pengembangan produksi dan pengolahan, pemasaran, SDM, serta desain dan teknologi | | | | | | | | | | | | | | | |
| RATA-RATA CAPAIAN KINERJAURUSAN PEMERINTAH BIDANG KOPERASI, USAHA KECIL DAN MENENGAH (%) | | | | | | | | | | | | | | | 249.08 | 61.93 | |
| PREDIKAT KINERJA | | | | | | | | | | | | | | | Sangat Tinggi | Rendah | |
| 2.18 | URUSAN PEMERINTAH BIDANG PENANAMAN MODAL | | | | | | | | | | | | | | | | Dinas Penanaman Modal dan Pelayanan Terpadu Satu Pintu |
| 2.18.01 | PROGRAM PENUNJANG URUSAN PEMERINTAH DAERAH KABUPATEN/KOTA | Nilai SAKIP Perangkat Daerah Kepuasan ASN terhadap pelayanan sekretariat Perangkat Daerah (Skor) | 86 | 10,477,785,517 | 79.53 | 3,464,841,431 | 83 | 4,380,492,724 | 80.36 | 4,313,166,666 | 97 | 98 | 80.36 | 7,778,008,097 | 93 | 74 | |
| | | | 90 | | 79.09 | | 88 | | 85.29 | | 97 | | 85.29 | | 95 | | |
| 2.18.01.01 | Perencanaan, Penganggaran dan Evaluasi Kinerja Perangkat Daerah | Persentase dokumen perencanaan dan pelaporan kinerja yang disusun tepat waktu | | | 100 | 9,038,600 | 100 | 59,451,284 | 100 | 59,383,819 | 100 | 100 | 100 | 68,422,419 | | | |
| 2.18.01.01.06 | Koordinasi dan Penyusunan Laporan Capaian Kinerja dan Ikhtisar Realisasi Kinerja SKPD | Jumlah dokumen perencanaan dan pelaporan kinerja yang disusun | | | 15 | 9,038,600 | 15 | 59,451,284 | 12.00 | 59,383,819 | 80 | 100 | 12.00 | 68,422,419 | | | |
| 2.18.01.02 | Administrasi Keuangan Perangkat Daerah | Persentase gaji dan tunjangan ASN yang terbayarkan | | | 100 | 2,548,612,632 | 100 | 2,775,363,933 | 100 | 2,723,668,488 | 100 | 98 | 100 | 5,272,281,120 | | | |
| 2.18.01.02.01 | Penyediaan Gaji dan Tunjangan ASN | Jumlah dokumen pembayaran gaji dan tunjangan ASN | | | 26 | 2,548,612,632 | 26 | 2,775,363,933 | 16.00 | 2,723,668,488 | 62 | 98 | 16.00 | 5,272,281,120 | | | |
| 2.18.01.06 | Administrasi Umum Perangkat Daerah | Persentase tersedianya layanan administrasi umum | | | 100 | 200,171,027 | 100 | 279,270,159 | 1 | 275,481,738 | 1 | 99 | 1 | 475,652,765 | | | |
| 2.18.01.06.02 | Penyediaan Peralatan dan Perlengkapan Kantor | Persentase kebutuhan peralatan dan perlengkapan kantor yang terpenuhi | | | 100 | 63,033,480 | 100 | 77,685,814 | 100 | 76,290,230 | 100 | 98 | 100 | 139,323,710 | | | |
| 2.18.01.06.05 | Penyediaan Barang Cetak dan Penggandaan | Persentase kebutuhan barang cetak dan penggandaan yang terpenuhi | | | 100 | 7,670,000 | 100 | 8,784,300 | 100 | 8,759,841 | 100 | 100 | 100 | 16,429,841 | | | |

| Kode | Urusan / Bidang Urusan Pemerintahan Daerah dan Program / Kegiatan | Indikator Kinerja Program (outcome) / Kegiatan (output) / Sub Kegiatan (output) | Capaian Kinerja P-RPJMD pada Tahun 2023 (Akhir Periode RPJMD) | | Realisasi Capaian Kinerja RKPD s/d Tahun 2021 | | Target Kinerja dan Anggaran RKPD Tahun berjalan yg dievaluasi Tahun 2022 | | Realisasi Capaian Kinerja dan Anggaran RKPD yang Dievaluasi Tahun 2022 | | Tingkat Capaian Kinerja dan Realisasi Anggaran RKPD (%) | | Realisasi Kinerja dan Anggaran RKPD s/d Tahun 2022 | | Tingkat Capaian Kinerja & Realisasi Anggaran RPJMD s/d (%) Tahun 2022 | | Perangkat Daerah Penanggung Jawab |
|---------------|--|---|---|---------------|---|-------------|--|-------------|--|-------------|---|-----|--|-------------|---|-----|-----------------------------------|
| | | | K | Rp. | K | Rp. | K | Rp. | K | Rp. | K | Rp. | K | Rp. | K | Rp. | |
| 1 | 2 | 3 | 4 | | 5 | | 6 | | 7 | | 8=7/6*100% | | 9 = 5 + 7 | | 10= 9/4*100% | | 11 |
| 2.18.01.06.08 | Fasilitas Kunjungan Tamu | Persentase kebutuhan fasilitas kunjungan tamu yang terpenuhi | | | 100 | 44,020,376 | 100 | 27,084,045 | 100 | 24,983,496 | 100 | 92 | 100 | 69,003,872 | | | |
| 2.18.01.06.09 | Penyelenggaraan Rapat Koordinasi dan Konsultasi SKPD | Persentase penyelenggaraan rapat koordinasi dan konsultasi yang terpenuhi | | | 90 | 85,447,171 | 100 | 165,716,000 | 100 | 165,448,171 | 100 | 100 | 100 | 250,895,342 | | | |
| 2.18.01.07 | Pengadaan Barang Milik Daerah Penunjang Urusan Pemerintah Daerah | Persentase sarana dan prasarana pendukung gedung kantor yang diadakan | | | 100 | 197,924,500 | 100 | 668,889,746 | 100 | 663,678,699 | 100 | 99 | 100 | 861,603,199 | | | |
| 2.18.01.07.11 | Pengadaan Sarana dan Prasarana Gedung Kantor atau Bangunan Lainnya | Jumlah sarana dan prasarana pendukung gedung kantor yang diadakan | | | 5 | 197,924,500 | 5 | 668,889,746 | 5 | 663,678,699 | 100 | 99 | 5 | 861,603,199 | | | |
| 2.18.01.08 | Penyediaan Jasa Penunjang Urusan Pemerintahan Daerah | Persentase kebutuhan jasa penunjang yang terpenuhi | | | 100 | 391,633,266 | 100 | 422,148,948 | 100 | 421,732,123 | 100 | 100 | 100 | 813,365,389 | | | |
| 2.18.01.08.02 | Penyediaan Jasa Komunikasi, Sumber Daya Air dan Listrik | Persentase Kebutuhan Jasa Komunikasi, Sumber Daya Air dan Listrik yang Terpenuhi | | | 100 | 131,367,160 | 100 | 161,749,400 | 100 | 161,663,159 | 100 | 100 | 100 | 293,030,319 | | | |
| 2.18.01.08.04 | Penyediaan Jasa Pelayanan Umum Kantor | Persentase jasa pelayanan umum kantor yang terpenuhi | | | 100 | 260,266,106 | 100 | 260,399,548 | 100 | 260,068,964 | 100 | 100 | 100 | 520,335,070 | | | |
| 2.18.01.09 | Pemeliharaan Barang Milik Daerah Penunjang Urusan Pemerintahan Daerah | Persentase Barang Milik Daerah yang terpelihara | | | 100 | 117,461,406 | 100 | 175,368,654 | 100 | 169,221,799 | 100 | 96 | 100 | 286,683,205 | | | |
| 2.18.01.09.01 | Penyediaan Jasa Pemeliharaan, Biaya Pemeliharaan dan Pajak Kendaraan Perorangan Dinas atau Kendaraan Dinas Jabatan | Persentase Kendaraan Dinas/operasional dalam kondisi baik | | | 100 | 96,702,019 | 100 | 128,842,460 | 100 | 127,112,500 | 100 | 99 | 100 | 223,814,519 | | | |
| 2.18.01.09.06 | Pemeliharaan Peralatan dan Mesin Lainnya | Persentase peralatan dan mesin kantor yang terpelihara | | | 90 | 20,759,387 | 100 | 46,526,194 | 100 | 42,109,299 | 100 | 91 | 100 | 62,868,686 | | | |
| 2.17.02 | PROGRAM PENGEMBANGAN IKLIM PENANAMAN MODAL | Persentase investor yg difasilitasi dalam kegiatan penanaman modal | 100 | 303,750,000 | 0 | 0 | 100 | 94,472,545 | 100 | 93,796,250 | 100 | 99 | 100 | 93,796,250 | 100 | 31 | |
| 2.17.02.01 | Penetapan Pemberian Fasilitas/Insentif Dibidang Penanaman Modal yang menjadi Kewenangan Daerah Kabupaten/Kota | Persentase rencana aksi pemberian insentif daerah yang dilaksanakan | | | | 0 | 80 | 94,472,545 | 75 | 93,796,250 | 94 | 99 | 75 | 93,796,250 | | | |
| 2.17.02.01.01 | Penetapan Kebijakan Daerah mengenai Pemberian Fasilitas/Insentif dan Kemudahan Penanaman Modal | Rumusan kebijakan daerah mengenai fasilitas/insentif dan kemudahan penanaman modal yang disusun | | | | | 1 | 94,472,545 | 1 | 93,796,250 | 100 | 99 | 1 | 93,796,250 | | | |
| 2.18.03 | PROGRAM PROMOSI PENANAMAN MODAL | Minat investasi | 1600 | 248,907,286 | 1.987038922 | 67,057,750 | 1.5 | 59,706,255 | 4.003 | 52,689,000 | 267 | 88 | 4.003 | 119,746,750 | | 48 | |
| 2.18.03.01 | Penyelenggaraan Promosi PM yg Menjadi Kewenangan Daerah Kab/Kota | Persentase pelaku usaha yang berminat untuk berinvestasi di Kab. Madiun | | | 60 | 67,057,750 | 60 | 59,706,255 | 65 | 52,689,000 | 108 | 88 | 65 | 119,746,750 | | | |
| 2.18.03.01.02 | Pelaksanaan Kegiatan Promosi Penanaman Modal Daerah Kab/Kota | Jumlah event promosi investasi yang dilaksanakan | | | 1 | 67,057,750 | 2 | 59,706,255 | 2 | 52,689,000 | 100 | 88 | 2 | 119,746,750 | | | |
| 2.18.04 | PROGRAM PELAYANAN PENANAMAN MODAL | Rata - rata waktu penyelesaian perizinan dan non perizinan | 10 | 536,106,381 | 14 | 213,429,400 | 12 | 96,521,301 | 14 | 96,130,180 | 117 | 100 | 14 | 309,559,580 | 140 | 58 | |
| 2.18.04.01 | Pelayanan Perizinan dan Non Perizinan secara terpadu satu pintu di bidang Penanaman Modal yang menjadi kewenangan daerah Kab/Kota | Persentase ketepatan waktu pelayanan perizinan dan non perizinan | | | 77 | 213,429,400 | 75 | 96,521,301 | 85 | 96,130,180 | 113 | 100 | 85 | 309,559,580 | | | |
| 2.18.04.01.01 | Penyediaan Pelayanan Terpadu Perizinan dan Non Perizinan berbasis Sistem Pelayan Perizinan Berusaha Terintegrasi secara Elektronik | Persentase dokumen perizinan dan non perizinan yang diterbitkan | | | 93 | 49,695,400 | 90 | 61,972,480 | 95 | 61,735,000 | 106 | 100 | 95 | 111,430,400 | | | |
| 2.18.04.01.03 | Penyediaan Layanan Konsultasi dan Pengelolaan Pengaduan Masyarakat terhadap pelayanan terpadu perizinan dan non perizinan | Persentase layanan pengaduan yang selesai ditindaklanjuti | | | 100 | 163,734,000 | 100 | 34,548,821 | 100 | 34,395,180 | 100 | 100 | 100 | 198,129,180 | | | |
| 2.18.05 | PROGRAM PENGENDALIAN PELAKSANAAN PENANAMAN MODAL | Persentase perusahaan yang tertib menyampaikan laporan kegiatan penanaman modal | 80 | 1,145,553,439 | 32.81 | 309,267,278 | 75 | 393,394,000 | 78.13 | 347,249,775 | 104 | 88 | 78.13 | 656,517,053 | 98 | 57 | |
| 2.18.05.01 | Pengendalian pelaksanaan PM yang menjadi kewenangan daerah Kab/Kota | Persentase jumlah perusahaan yang dikendalikan kegiatan penanaman modalnya | | | 44.62 | 309,267,278 | 60 | 393,394,000 | 115 | 347,249,775 | 192 | 88 | 115 | 656,517,053 | | | |

| Kode | Urusan / Bidang Urusan Pemerintahan Daerah dan Program / Kegiatan | Indikator Kinerja Program (outcome) / Kegiatan (output) / Sub Kegiatan (output) | Capaian Kinerja P-RPJMD pada Tahun 2023 (Akhir Periode RPJMD) | | Realisasi Capaian Kinerja RKPD s/d Tahun 2021 | | Target Kinerja dan Anggaran RKPD Tahun berjalan yg dievaluasi Tahun 2022 | | Realisasi Capaian Kinerja dan Anggaran RKPD yang Dievaluasi Tahun 2022 | | Tingkat Capaian Kinerja dan Realisasi Anggaran RKPD (%) | | Realisasi Kinerja dan Anggaran RKPD s/d Tahun 2022 | | Tingkat Capaian Kinerja & Realisasi Anggaran RPJMD s/d (%) Tahun 2022 | | Perangkat Daerah Penanggung Jawab |
|---|--|---|---|--------------------|---|-------------------|--|-------------------|--|-------------------|---|------------|--|--------------------|---|---------------|--|
| | | | K | Rp. | K | Rp. | K | Rp. | K | Rp. | K | Rp. | K | Rp. | K | Rp. | |
| 1 | 2 | 3 | 4 | | 5 | | 6 | | 7 | | 8=7/6*100% | | 9 = 5 + 7 | | 10= 9/4*100% | | 11 |
| 2.18.05.01.01 | Koordinasi dan Sinkronisasi Pemantauan Pelaksanaan Penanaman Modal | Jumlah pelaku usaha yang dipantau pelaksanaan realisasi penanaman modalnya | | | 137 | 24,048,428 | 0 | 0 | 0 | 0 | 0 | 0 | 0 | 24,048,428 | | | |
| 2.18.05.01.02 | Koordinasi dan Sinkronisasi Pembinaan Pelaksanaan Penanaman Modal | Jumlah pelaku usaha yang dibina dalam pelaksanaan penanaman modal | | | 320 | 256,744,100 | 300 | 345,218,250 | 347 | 300,539,775 | 116 | 87 | 347 | 557,283,875 | | | |
| 2.18.05.01.03 | Koordinasi dan Sinkronisasi Pengawasan Pelaksanaan Penanaman Modal | Jumlah pelaku usaha yang diawasi pelaksanaan penanaman modalnya | | | 120 | 28,474,750 | 100 | 48,175,750 | 115.00 | 46,710,000 | 115 | 97 | 115.00 | 75,184,750 | | | |
| 2.18.06 | PROGRAM PENGELOLAAN DATA DAN SISTEM INFORMASI PENANAMAN MODAL | Persentase peningkatan jumlah masyarakat yang memanfaatkan layanan perizinan dan non perizinan | 10 | 241,804,899 | 8.56 | 78,333,630 | 10 | 45,860,724 | 24.29 | 45,673,140 | 243 | 100 | 24 | 124,006,770 | 243 | 51 | |
| 2.18.06.01 | Pengelolaan Data dan Informasi Perizinan dan Non Perizinan yang Terintegrasi pada Tingkat Daerah Kabupaten/Kota | Jumlah layanan konsultasi perizinan dan non perizinan yang dilaksanakan | | | 6,805 | 78,333,630 | 7,500 | 45,860,724 | 8,458 | 45,673,140 | 113 | 100 | 8,458 | 124,006,770 | | | |
| 2.18.06.01.01 | Pengolahan, Penyajian dan Pemanfaatan Data dan Informasi Perizinan dan Non Perizinan berbasis sistem pelayanan perizinan berusaha terintegrasi secara elektronik | Jumlah publikasi data dan informasi penyelenggaraan pelayanan publik yang disusun | | | 10 | 78,333,630 | 10 | 45,860,724 | 10.00 | 45,673,140 | 100 | 100 | 10.00 | 124,006,770 | | | |
| RATA-RATA CAPAIAN KINERJA URUSAN PEMERINTAH BIDANG PENANAMAN MODAL (%) | | | | | | | | | | | | | | | 128.13 | 53.26 | |
| PREDIKSI KINERJA | | | | | | | | | | | | | | | Sangat Tinggi | Rendah | |
| 2.19 | URUSAN PEMERINTAH BIDANG KEPEMUDAAN DAN OLAH RAGA | | | | | | | | | | | | | | | | Dinas Pariwisata Pemuda dan Olah Raga |
| 2.19.01 | PROGRAM PENUNJANG URUSAN PEMERINTAHAN DAERAH KAB / KOTA. | Nilai SAKIP Perangkat Daerah Kepuasan ASN terhadap pelayanan sekretariat Perangkat Daerah (Skor) | 86 | 10,769,567,818 | BB | 4,059,435,176 | 83 | 3,861,570,837 | | 3,560,423,468 | | 92 | 7,619,858,644 | | 71 | | |
| | | | 90 | | 100 | | 88 | 100.00 | | 114 | | 100 | | 111 | | | |
| 2.19.01.01 | Perencanaan, Penganggaran, dan Evaluasi Kinerja Perangkat Daerah. | Persentase dokumen pemerintahan yang sesuai dengan peraturan yang berlaku (dokumen) | | | 100 | 150,700,000 | | 157,100,000 | | 150,850,000 | | 96 | | 301,550,000 | | | |
| 2.19.01.01.06 | Koordinasi dan Penyusunan Laporan Capaian Kinerja dan Ikhtisar Realisasi Kinerja SKPD | Jumlah dokumen pemerintahan yang sesuai dengan peraturan yang berlaku (dokumen) | | | 10 | 150,700,000 | 10 | 157,100,000 | | 150,850,000 | 0 | 96 | | 301,550,000 | | | |
| 2.19.01.02 | Administrasi Keuangan Perangkat Daerah. | Persentase Pegawai yang Terbayarkan Gajinya | | | 100 | 3,908,735,176 | 100 | 3,704,470,837 | | 3,409,573,468 | 0 | 92 | | 7,318,308,644 | | | |
| 2.19.01.02.01 | Penyediaan Gaji dan tunjangan ASN | Terpenuhinya Gaji dan Tunjangan ASN | | | 100 | 3,199,408,801 | 100 | 2,601,687,348 | | 2,338,963,077 | 0 | 90 | | 5,538,371,878 | | | |
| | | Jumlah Pegawai yang Terbayarkan Gajinya | | | 24 | | | | | | | | | | | | |
| 2.19.01.02.02 | Penyediaan Administrasi Pelaksanaan Tugas ASN | Kepuasan ASN terhadap pelayanan Kesekretariatan Kinerja | | | 10 | 709,326,375 | 90 | 1,102,783,489 | | 1,070,610,391 | 0 | 97 | | 1,779,936,766 | | | |
| | | Jumlah pelayanan administrasi perkantoran yang dilaksanakan | | | | | | | | | | | | 0 | | | |
| 2.19.01.05 | Administrasi Kepegawaian Perangkat Daerah | | | | | 0 | | 0 | | 0 | | 0 | | 0 | | | |
| 2.19.01.05.10 | Sosialisasi Peraturan Perundang-Undangan | Jumlah Orang yang Mengikuti Sosialisasi Peraturan Perundang-Undangan | | | | 0 | | 0 | | 0 | | 0 | | 0 | | | |
| 2.19.02 | PROGRAM PENGEMBANGAN KAPASITAS DAYA SAING KEPEMUDAAN | Persentase pemuda yang berprestasi | 6 | 2,032,134,523.61 | 2.5 | 486,615,600 | 0.50 | 952,772,904 | 0.63 | 913,161,900 | 126 | 96 | 0.63 | 1,399,777,500 | 11 | 69 | |
| 2.19.02.01 | Penyadaran, Pemberdayaan, dan Pengembangan Pemuda dan Kepemudaan Terhadap Pemuda Pelopor Kabupaten/Kota, Wirasaha Muda Pemula, dan Pemuda Kader | Jumlah pemuda yang berprestasi | | | 1,424 | 486,615,600 | 5 | 952,772,904 | 9 | 913,161,900 | 180 | 96 | 9 | 1,399,777,500 | | | |
| 2.19.02.01.01 | Koordinasi, Sinkronisasi, dan Penyelenggaraan Peningkatan Kapasitas Daya Saing Pemuda Pelopor | Jumlah pemuda pelopor | | | 1 | 143,829,000 | 5 | 130,000,000 | 5 | 108,913,100 | 100 | 84 | 5 | 252,742,100 | | | |

| Kode | Urusan / Bidang Urusan Pemerintahan Daerah dan Program / Kegiatan | Indikator Kinerja Program (outcome) / Kegiatan (output) / Sub Kegiatan (output) | Capaian Kinerja P-RPJMD pada Tahun 2023 (Akhir Periode RPJMD) | | Realisasi Capaian Kinerja RKPD s/d Tahun 2021 | | Target Kinerja dan Anggaran RKPD Tahun berjalan yg dievaluasi Tahun 2022 | | Realisasi Capaian Kinerja dan Anggaran RKPD yang Dievaluasi Tahun 2022 | | Tingkat Capaian Kinerja dan Realisasi Anggaran RKPD (%) | | Realisasi Kinerja dan Anggaran RKPD s/d Tahun 2022 | | Tingkat Capaian Kinerja & Realisasi Anggaran RPJMD s/d (%) Tahun 2022 | | Perangkat Daerah Penanggung Jawab |
|---|---|---|---|---------------|---|---------------|--|---------------|--|---------------|---|-----|--|---------------|---|--------|-----------------------------------|
| | | | K | Rp. | K | Rp. | K | Rp. | K | Rp. | K | Rp. | K | Rp. | K | Rp. | |
| 1 | 2 | 3 | 4 | | 5 | | 6 | | 7 | | 8=7/6*100% | | 9 = 5 + 7 | | 10= 9/4*100% | | 11 |
| 2.19.02.01.09 | Penyelenggaraan dan Seleksi Pelatihan Pasukan Pengibar Bendera | Jumlah paskibraka yang terseleksi | | | 35 | 342,786,600 | 4 | 822,772,904 | 4 | 804,248,800 | 100 | 98 | 4 | 1,147,035,400 | | | |
| 2.19.03 | PROGRAM PENGEMBANGAN KAPASITAS DAYA SAING KEOLAHRAGAAN | Persentase atlet yang berprestasi | 41.67 | 3,146,001,325 | 3.5 | 1,141,747,907 | | 3,122,684,890 | | 2,928,860,411 | | 94 | | 4,070,608,318 | | 129 | |
| | | Persentase atlet yg dikirim ke tingkat provinsi (indikator baru) | | | | | 55 | | 74.66 | | 136 | | 75 | | 179 | | |
| 2.19.03.03 | Pembinaan dan Pengembangan Olahraga Prestasi Tingkat Daerah Provinsi. | Jumlah atlet yg berprestasi | | | 14 | 942,331,907 | 95 | 3,122,684,890 | 112 | 2,928,860,411 | 118 | 94 | 112 | 3,871,192,318 | | | |
| | | Jumlah atlet yg berprestasi Tingkat kabupaten | | | | | | | | | | | | | | | |
| | | Jumlah sarpras olahraga kondisi baik | | | | | | | | | | | | | | | |
| 2.19.03.03.03 | Pembinaan dan Pengembangan Atlet Berprestasi Kabupaten/Kota | Jumlah cabang yg dilombakan | | | 14 | 942,331,907 | 25 | 3,122,684,890 | 39 | 2,928,860,411 | 156 | 94 | 39 | 3,871,192,318 | | | |
| | | Jumlah sarpras olahraga yang diadakan | | | | | | | | | | | | | | | |
| | | Jumlah sarpras olahraga yang dipelihara | | | | | | | | | | | | | | | |
| 2.19.03.05 | Pembinaan dan Pengembangan Olahraga Rekreasi. | Persentase olahraga rekreasi yang dilaksanakan | | | 80 | 199,416,000 | 100 | 340,714,424 | 100 | 298,211,280 | 100 | 88 | 100 | 497,627,280 | | | |
| 2.19.03.05.04 | Pengembangan Olahraga Wisata, Tantangan dan Petualangan | Jumlah olahraga rekreasi yang dilaksanakan | | | 5 | 199,416,000 | 4 | 340,714,424 | 4.00 | 298,211,280 | 100 | 88 | 4.00 | 497,627,280 | | | |
| RATA-RATA CAPAIAN KINERJA URUSAN PEMERINTAH BIDANG KEPEMUDAAN DAN OLAH RAGA (%) | | | | | | | | | | | | | | | 100.26 | 89.68 | |
| PREDIKAT KINERJA | | | | | | | | | | | | | | | Sangat Tinggi | Tinggi | |
| 2.20 | URUSAN PEMERINTAH BIDANG STATISTIK | | | | | | | | | | | | | | | | Dinas Komunikasi dan Informatika |
| 2.20.02 | PROGRAM PENYELENGGARAAN STATISTIK SEKTORAL | Persentase Data Statistik Sektoral yang tersedia dan valid | 90 | 1,289,586,619 | 85 | 333,356,109 | 85 | 348,508,960 | 85 | 347,480,216 | 100 | 100 | 85 | 680,836,325 | 94 | 53 | |
| 2.20.02.01 | Penyelenggaraan Statistik Sektoral di Lingkup Daerah Kabupaten/Kota | Persentase Perangkat Daerah yang menggunakan data statistik dalam menyusun perencanaan pembangunan daerah | | | 100 | 333,356,109 | 100 | 348,508,960 | 0 | 347,480,216 | 0 | 100 | 100 | 680,836,325 | | | |
| 2.20.02.01.01 | Koordinasi dan Sinkronisasi Pengumpulan, Pengolahan, Analisis dan Diseminasi Data Statistik Sektoral | Jumlah dokumen statistik sektoral yang tersedia | | | 5 | 107,569,695 | 4 | 103,492,105 | 4.00 | 102,928,878 | 100 | 99 | 4.00 | 210,498,573 | | | |
| 2.20.02.01.04 | Peningkatan Kapasitas Kelembagaan Statistik Sektoral | Jumlah data statistik sektoral yang tersedia | | | 36 | 225,786,414 | 36 | 245,016,855 | | 244,551,338 | 0 | 100 | | 470,337,752 | | | |
| | | Jumlah Dokumen statistik sektoral yang tersusun | | | 3 | | 1 | | 3.00 | | 300 | | 3.00 | | | | |
| RATA-RATA CAPAIAN KINERJA URUSAN PEMERINTAH BIDANG STATISTIK (%) | | | | | | | | | | | | | | | 94.44 | 52.79 | |
| PREDIKAT KINERJA | | | | | | | | | | | | | | | Sangat Tinggi | Rendah | |
| 2.21 | URUSAN PEMERINTAH BIDANG PERSANDIAN | | | | | | | | | | | | | | | | Dinas Komunikasi dan Informatika |
| 2.21.02 | PROGRAM PENYELENGGARAAN PERSANDIAN UNTUK PENGAMANAN INFORMASI | Persentase Pengamanan Informasi Pemerintah Daerah | 100 | 372,256,740 | 100 | 75,284,700 | 100 | 113,137,894 | 100 | 110,570,164 | 100 | 98 | 100 | 185,854,864 | 100 | 50 | |
| 2.21.02.01 | Penyelenggaraan Persandian untuk Pengamanan Informasi Pemerintah Daerah Kabupaten/Kota | Persentase OPD yang telah melakukan keamanan informasi | | | 100 | 32,140,700 | 100 | 61,135,200 | 100 | 59,353,096 | 100 | 97 | 100 | 91,493,796 | | | |
| 2.21.02.01.01 | Penetapan Kebijakan Tata Kelola Keamanan Informasi dan Jaring Komunikasi Sandi Pemerintah Daerah Kabupaten/Kota | Jumlah sosialisasi kebijakan Persandian yang dilaksanakan | | | 1 | 4,875,000 | 1 | 26,615,000 | 1 | 26,012,160 | 100 | 98 | 1 | 30,887,160 | | | |
| 2.21.02.01.04 | Penyediaan Layanan Keamanan Informasi Pemerintah Daerah Kabupaten/Kota | Jumlah Pengamanan Informasi Perangkat Daerah | | | 53 | 27,265,700 | 53 | 34,520,200 | 53 | 33,340,936 | 100 | 97 | 53 | 60,606,636 | | | |
| 2.21.02.02 | Penetapan Pola Hubungan Komunikasi Sandi Antar Perangkat Daerah Kabupaten/Kota | Jumlah sarana prasarana yang diamankan | | | 6 | 43,144,000 | 6 | 52,002,694 | 6 | 51,217,068 | 100 | 98 | 6 | 94,361,068 | | | |

| Kode | Urusan / Bidang Urusan Pemerintahan Daerah dan Program / Kegiatan | Indikator Kinerja Program (outcome) / Kegiatan (output) / Sub Kegiatan (output) | Capaian Kinerja P-RPJM pada Tahun 2023 (Akhir Periode RPJMD) | | Realisasi Capaian Kinerja RKPD s/d Tahun 2021 | | Target Kinerja dan Anggaran RKPD Tahun berjalan yg dievaluasi Tahun 2022 | | Realisasi Capaian Kinerja dan Anggaran RKPD yang Dievaluasi Tahun 2022 | | Tingkat Capaian Kinerja dan Realisasi Anggaran RKPD (%) | | Realisasi Kinerja dan Anggaran RKPD s/d Tahun 2022 | | Tingkat Capaian Kinerja & Realisasi Anggaran RPJMD s/d (%) Tahun 2022 | | Perangkat Daerah Penanggung Jawab |
|---|--|---|--|------------------|---|----------------|--|------------------|--|------------------|---|--------|--|---------------|---|---------------|-----------------------------------|
| | | | K | Rp. | K | Rp. | K | Rp. | K | Rp. | K | Rp. | K | Rp. | K | Rp. | |
| 1 | 2 | 3 | 4 | | 5 | | 6 | | 7 | | 8=7/6*100% | | 9 = 5 + 7 | | 10= 9/4*100% | | 11 |
| 2.21.02.02.01 | Operasionalisasi Jaring Komunikasi Sandi Pemerintah Daerah Kab/Kota | Jumlah sarana prasarana operasional pengamanan informasi sesuai ketentuan | | | 7 | 43,144,000 | 3 | 52,002,694 | 3 | 51,217,068 | 100 | 98 | 3 | 94,361,068 | | | |
| RATA-RATA CAPAIAN KINERJA URUSAN PEMERINTAH BIDANG PERSANDIAN (%) | | | | | | | | | | | | | | | 100.00 | 49.93 | |
| PREDIKAT KINERJA | | | | | | | | | | | | | | | Sangat Tinggi | Sangat Rendah | |
| 2.22 | URUSAN PEMERINTAH BIDANG KEBUDAYAAN | | | | | | | | | | | | | | | | Dinas Pendidikan dan Kebudayaan |
| 2.22.02 | PROGRAM PENGEMBANGAN KEBUDAYAAN | Persentase budaya lokal yang dilestarikan | 100.00 | 2,273,178,777.80 | 100.00 | 827,076,500.00 | 100.00 | 1,732,701,687.00 | 100.00 | 1,481,041,438.00 | 100 | 85 | 100.00 | 2,308,117,938 | 100 | 102 | |
| 2.22.02.01 | Pengelolaan Kebudayaan yang Masyarakat Pelakunya dalam Daerah Kabupaten/Kota | Jumlah budaya lokal yang dilestarikan | | | 100.00 | 389,386,500.00 | 1 | 833,690,000.00 | 28 | 748,431,863.00 | 2800 | 90 | 28 | 1,137,818,363 | | | |
| 2.22.02.02.01 | Pelindungan, Pengembangan, Pemanfaatan Objek Pemajuan Kebudayaan | PPST, PSP, Aubade dan tasyakuran, Gelar seni budaya insidental | | | 10.00 | 349,886,500.00 | 4 | 783,690,000 | 14 | 698,631,863.00 | 350 | 89 | 14 | 1,048,518,363 | | | |
| | | Jumlah Obyek Pemajuan Kebudayaan yang dilaksanakan | | | 10.00 | | 10 | 10 | 10 | | 100 | | 10 | | | | |
| 2.22.02.02.02 | Pembinaan Sumber Daya Manusia, Lembaga, dan Pranata Kebudayaan | Peningkatan Mutu SDM Seni Budaya | | | 950.00 | 39,500,000.00 | 100 | 50,000,000 | 100.00 | 49,800,000.00 | 100 | 100 | 100.00 | 89,300,000 | | | |
| | | Jumlah seniman/seniwati yang ditingkatkan kompetensinya | | | 950.00 | | | | 100.00 | | 0 | | 100.00 | | | | |
| 2.22.02.02 | Pelestarian Kesenian Tradisional yang Masyarakat Pelakunya dalam Daerah Kabupaten/Kota | Jumlah Kesenian tradisional yang dilestarikan | 0 | 0 | 28 | 521,511,687 | 28.00 | 506,162,475.00 | 100 | 506,162,475.00 | 100 | 97 | 28.00 | 506,162,475 | | | |
| 2.22.02.02.01 | Pelindungan, Pengembangan, Pemanfaatan Objek Pemajuan Tradisi Budaya | Jumlah Pemajuan Tradisi Budaya yang dilestarikan | 0 | 0 | 28.00 | 471,511,687 | 28.00 | 459,867,265.00 | 100 | 459,867,265.00 | 100 | 98 | 28.00 | 459,867,265 | | | |
| 2.22.02.02.02 | Pembinaan Sumber Daya Manusia, Lembaga, dan Pranata Tradisional | Jumlah SDM kesenian tradisional yang meningkat kompetensinya | 0 | 0 | 206.00 | 40,000,000 | 0 | 36,295,210.00 | 0 | 36,295,210.00 | 0 | 91 | 0 | 36,295,210 | | | |
| 2.22.02.02.03 | Pemberian Penghargaan kepada Pihak yang Berprestasi atau Berkontribusi Luar Biasa sesuai dengan Prestasi dan Kontribusinya dalam Pemajuan Kebudayaan | Jumlah pelaku seni yang mendapatkan apresiasi | 0 | 0 | 2.00 | 10,000,000 | 2.00 | 10,000,000.00 | 2.00 | 10,000,000.00 | 100 | 100 | 2.00 | 10,000,000 | | | |
| 2.22.02.03 | Pembinaan Lembaga Adat yang Penganutnya dalam Daerah Kabupaten/Kota | Jumlah lembaga adat yang dibina | 950.00 | 437,690,000.00 | 206.00 | 377,500,000 | 206.00 | 226,447,100.00 | 100 | 226,447,100.00 | 100 | 60 | 206.00 | 664,137,100 | | | |
| 2.22.02.03.01 | Pelindungan, Pengembangan, Pemanfaatan Objek Pemajuan Lembaga Adat | Jumlah Obyek Pemajuan lembaga adat yang dibina | 1.00 | 437,690,000.00 | 1.00 | 85,000,000 | 1.00 | 84,800,000.00 | 1.00 | 84,800,000.00 | 100 | 100 | 1.00 | 522,490,000 | | | |
| | | Jumlah Obyek Pemajuan lembaga adat yang dibina | 206.00 | | 206.00 | | 206.00 | 206.00 | | 100 | | 206.00 | | | | | |
| 2.22.02.03.03 | Penyediaan Sarana dan Prasarana Pembinaan Lembaga Adat | Jumlah Sarana dan Prasarana baru yang tersedia | 0 | 0 | 7.00 | 292,500,000 | 5.00 | 141,647,100.00 | 71 | 141,647,100.00 | 71 | 48 | 5.00 | 141,647,100 | | | |
| 2.22.04 | PROGRAM PEMBINAAN SEJARAH | Cakupan pembinaan sejarah | 100.00 | 295,970,033.75 | 100.00 | 88,264,000.00 | 100.00 | 132,500,000 | 100.00 | 69,197,523.00 | 100 | 52 | 100.00 | 157,461,523 | 100 | 53 | |
| 2.22.04.01 | Pembinaan Sejarah Lokal dalam 1 (satu) Daerah Kabupaten/Kota | Jumlah pembinaan sejarah yang difasilitasi | 1.00 | 88,264,000.00 | 1.00 | 132,500,000 | 1.00 | 69,197,523.00 | 1.00 | 69,197,523.00 | 100 | 52 | 1.00 | 157,461,523 | | | |
| 2.22.04.01.01 | Pemberdayaan Sumber Daya Manusia dan Lembaga Sejarah Lokal Kabupaten/Kota | Jumlah Dokumen Sejarah Lokal yang tersusun | 1.00 | 49,014,000.00 | 1.00 | 50,000,000 | 1.00 | 49,197,523.00 | 1.00 | 49,197,523.00 | 100 | 98 | 1.00 | 98,211,523 | | | |
| 2.22.04.01.03 | Peningkatan Akses Masyarakat terhadap Data dan Informasi Sejarah | Jumlah peserta lawatan sejarah | 50.00 | 39,250,000.00 | 50.00 | 82,500,000 | 50.00 | 20,000,000.00 | 50.00 | 20,000,000.00 | 100 | 24 | 50.00 | 59,250,000 | | | |
| 2.22.05 | Program Pelestarian Dan Pengelolaan Cagar Budaya | persentase cagar budaya yang ditetapkan | 12.77 | 111,512,500.00 | 3.06 | 79,757,480.00 | 8.70 | 236,700,000 | 6.68 | 221,308,000.00 | 77 | 93 | 6.68 | 301,065,480 | 52 | 270 | |
| 2.22.05.01 | Penetapan Cagar Budaya Peringkat Kab/Kota | Jumlah cagar budaya yang ditetapkan | 14.00 | 59,757,480.00 | 10.00 | 236,700,000 | 12.00 | 221,308,000.00 | 12.00 | 221,308,000.00 | 120 | 93 | 12.00 | 281,065,480 | | | |
| 2.22.05.01.02 | Penetapan Cagar Budaya | Jumlah Cagar Budaya yang ditetapkan | 14.00 | 59,757,480.00 | 10.00 | 236,700,000 | 12.00 | 221,308,000.00 | 12.00 | 221,308,000.00 | 120 | 93 | 12.00 | 281,065,480 | | | |
| RATA-RATA CAPAIAN KINERJA URUSAN PEMERINTAH BIDANG KEBUDAYAAN (%) | | | | | | | | | | | | | | | 84.10 | 141.57 | |
| PREDIKAT KINERJA | | | | | | | | | | | | | | | Tinggi | Sangat Tinggi | |
| 2.23 | URUSAN PEMERINTAH BIDANG PERPUSTAKAAN | | | | | | | | | | | | | | | | Dinas Perpustakaan dan Kearsipan |
| 2.23.01 | PROGRAM PENUNJANG URUSAN | Nilai SAKIP Perangkat | 86 | 10,403,718,968 | 86 | 2,687,227,958 | 83 | 4,070,511,997 | | 3,705,602,715 | | 91 | | 6,392,830,673 | | 61 | |

| Kode | Urusan / Bidang Urusan Pemerintahan Daerah dan Program / Kegiatan | Indikator Kinerja Program (outcome) / Kegiatan (output) / Sub Kegiatan (output) | Capaian Kinerja P-RPJMD pada Tahun 2023 (Akhir Periode RPJMD) | | Realisasi Capaian Kinerja RKPD s/d Tahun 2021 | | Target Kinerja dan Anggaran RKPD Tahun berjalan yg dievaluasi Tahun 2022 | | Realisasi Capaian Kinerja dan Anggaran RKPD yang Dievaluasi Tahun 2022 | | Tingkat Capaian Kinerja dan Realisasi Anggaran RKPD (%) | | Realisasi Kinerja dan Anggaran RKPD s/d Tahun 2022 | | Tingkat Capaian Kinerja & Realisasi Anggaran RPJMD s/d (%) Tahun 2022 | | Perangkat Daerah Penanggung Jawab |
|---------------|---|--|---|-------------|---|---------------|--|---------------|--|---------------|---|---------|--|---------------|---|-----|-----------------------------------|
| | | | K | Rp. | K | Rp. | K | Rp. | K | Rp. | K | Rp. | K | Rp. | K | Rp. | |
| 1 | 2 | 3 | 4 | | 5 | | 6 | | 7 | | 8=7/6*100% | | 9 = 5 + 7 | | 10= 9/4*100% | | 11 |
| | PEMERINTAHAN DAERAH KAB / KOTA | Kepuasan ASN terhadap pelayanan kesekretariatan Perangkat Daerah | 90 | | 90 | | 90 | | | | | | | | | | |
| 2.23.01.02 | Administrasi Keuangan Perangkat Daerah | Jumlah Orang yang Menerima Gaji dan Tunjangan ASN | | | 100 | 2,166,771,850 | 100 | 2,648,460,084 | 2,333,119,268 | 0 | 88 | | 4,499,891,118 | | | | |
| 2.23.01.02.01 | Penyediaan Gaji dan Tunjangan ASN | Terpenuhinya Gaji Pegawai Jumlah Orang yang Menerima Gaji dan Tunjangan ASN | | | | 2,166,771,850 | 14 | 2,648,460,084 | 2,333,119,268 | 0 | 88 | | 4,499,891,118 | | | | |
| 2.23.01.06 | Administrasi Umum Perangkat Daerah | Jumlah Paket Peralatan dan Perlengkapan Kantor yang Disediakan | | | 100 | 317,682,173 | 100 | 1,049,365,747 | 1,023,399,329 | 0 | 98 | | 1,341,081,502 | | | | |
| 2.23.01.06.02 | Penyediaan Peralatan dan Perlengkapan Kantor | Kebutuhan Peralatan Kantor Terpenuhi Jumlah Paket Peralatan dan Perlengkapan Kantor yang Disediakan | | | | 317,682,173 | 12 | 939,676,747 | 921,802,534 | 0 | 98 | | 1,239,484,707 | | | | |
| 2.23.01.06.09 | Penyelenggaraan Rapat Koordinasi dan Konsultasi SKPD | Rapat-rapat Koordinasi Luar/Dalam Daerah Terpenuhi | | | | | 12 | 109,689,000 | 101,596,795 | 0 | 93 | | 101,596,795 | | | | |
| 2.23.01.08 | Penyediaan Jasa Penunjang Urusan Pemerintahan Daerah | Jumlah Laporan Penyediaan Jasa Pelayanan Umum Kantor yang Disediakan | | | 100 | 202,773,935 | 100 | 195,480,216 | 190,856,031 | 0 | 98 | | 393,629,966 | | | | |
| 2.23.01.08.04 | Penyediaan Jasa Pelayanan Umum Kantor | Pelayanan Kantor Terpenuhi Jumlah Laporan Penyediaan Jasa Pelayanan Umum Kantor yang Disediakan | | | | 202,773,935 | 12 | 195,480,216 | 190,856,031 | 0 | 98 | | 393,629,966 | | | | |
| 2.23.01.09 | Pemeliharaan Barang Milik Daerah Penunjang Urusan Pemerintahan Daerah | | | | | | 100 | 177,205,950 | 158,228,087 | 0 | 89 | | 158,228,087 | | | | |
| 2.23.01.09.01 | Penyediaan Jasa Pemeliharaan, Biaya Pemeliharaan, dan Pajak Kendaraan Perorangan Dinas atau Kendaraan Dinas Jabatan | Pemeliharaan Kendaraan Dinas Terpenuhi | | | | | 12 | 177,205,950 | 158,228,087 | 0 | 89 | | 158,228,087 | | | | |
| 2.23.02 | PROGRAM PEMBINAAN PERPUSTAKAAN | Persentase Perpustakaan terakreditasi | 3.37 | 974,190,679 | 2.76 | 285,614,100 | 2.7 | 4,774,800,562 | 2.16 | 4,660,715,773 | 80 | 98 | 2.16 | 4,946,329,873 | 64 | 508 | |
| 2.23.02.01 | Pengelolaan Perpustakaan Tingkat daerah kab/kota | Persentase Peningkatan kunjungan daerah kab/kota | | | 25.3 | 261,736,500 | 7.5 | 262,275,000 | | 261,736,500 | 0 | 100 | | 523,473,000 | | | |
| 2.23.02.01.01 | Pengembangan dan Pemeliharaan Layanan Perpustakaan Elektronik | Penambahan jumlah sarana prasarana TIK | | | | | 10 | 0 | | 0 | 0 | | 0 | | | | |
| 2.23.02.01.02 | Pengembangan Perpustakaan di Tingkat Daerah kab/kota | Penambahan jumlah rak Buku | | | 5 | 61,744,500 | 6 | 62,275,000 | | 61,744,500 | 0 | 99 | | 123,489,000 | | | |
| 2.23.02.01.03 | Pengembangan Kekhasan Koleksi Perpustakaan Daerah Tingkat Daerah Kabupaten/Kota | Penambahan Jumlah Koleksi Kekhasan Daerah | | | | | | 0 | | 0 | 0 | | 0 | | | | |
| 2.23.02.01.04 | Pembinaan Perpustakaan pada Satuan Pendidikan Dasar di Seluruh Wilayah Kabupaten/Kota sesuai dengan Standar Nasional Perpustakaan | Penambahan Jumlah Perpustakaan Terakreditasi Satuan Pendidikan Dasar | | | | | 12 | 0 | | 0 | 0 | #DIV/0! | 0 | | | | |
| 2.23.02.01.05 | Pembinaan Perpustakaan Khusus Tingkat Kabupaten/Kota | Jumlah Perpustakaan Khusus yang Dibina | | | | | | 0 | | 0 | | | 0 | | | | |
| 2.23.02.01.06 | Peningkatan Kapasitas Tenaga Perpustakaan dan Pustakawan Tingkat Daerah Kabupaten/Kota | Penambahan Jumlah Tenaga Perpustakaan yang memperoleh Bimtek | | | | | 40 | 0 | | 0 | 0 | #DIV/0! | 0 | | | | |
| 2.23.02.01.07 | Pengembangan Layanan Perpustakaan Rujukan Tingkat Kabupaten/Kota | Penambahan Jumlah Rujukan Layanan Perpustakaan | | | | | | 0 | | 0 | | | 0 | | | | |
| 2.23.02.01.08 | Pengembangan Bahan Pustaka | Penambahan Jumlah Koleksi Perpustakaan | | | | | 500 | 200,000,000 | | 199,992,000 | 0 | 100 | | 199,992,000 | | | |
| 2.23.02.01.09 | Pengelolaan dan pengembangan bahan pustaka | Jumlah Koleksi Perpustakaan | | | | 199,992,000 | 28,215 | 0 | | 0 | 0 | | 199,992,000 | | | | |
| | | Penambahan jumlah koleksi buku | | | 2,176 | | | | | | | | | | | | |
| 2.23.02.02 | Pembudayaan Gemar Membaca Tingkat daerah kab/kota | Nilai Budaya Kegemaran Membaca | | | | 23,877,600 | 65 | 4,512,525,562 | | 4,398,979,273 | 0 | 97 | | 4,422,856,873 | | | |
| 2.23.02.02.02 | Pembangunan dan Pemeliharaan Sarana Perpustakaan di Tempat-Tempat Umum yang Menjadi Kewenangan Daerah Kabupaten/Kota | Pembangunan gedung perpustakaan | | | | | 1 | 4,475,000,000 | | 4,361,785,598 | 0 | 97 | | 4,361,785,598 | | | |

| Kode | Urusan / Bidang Urusan Pemerintahan Daerah dan Program / Kegiatan | Indikator Kinerja Program (outcome) / Kegiatan (output) / Sub Kegiatan (output) | Capaian Kinerja P-RPJMD pada Tahun 2023 (Akhir Periode RPJMD) | | Realisasi Capaian Kinerja RKPD s/d Tahun 2021 | | Target Kinerja dan Anggaran RKPD Tahun berjalan yg dievaluasi Tahun 2022 | | Realisasi Capaian Kinerja dan Anggaran RKPD yang Dievaluasi Tahun 2022 | | Tingkat Capaian Kinerja dan Realisasi Anggaran RKPD (%) | | Realisasi Kinerja dan Anggaran RKPD s/d Tahun 2022 | | Tingkat Capaian Kinerja & Realisasi Anggaran RPJMD s/d (%) Tahun 2022 | | Perangkat Daerah Penanggung Jawab |
|--|--|--|---|--------------------|---|--------------------|--|--------------------|--|--------------------|---|-----------|--|--------------------|---|-----------|---|
| | | | K | Rp. | K | Rp. | K | Rp. | K | Rp. | K | Rp. | K | Rp. | K | Rp. | |
| 1 | 2 | 3 | 4 | | 5 | | 6 | | 7 | | 8=7/6*100% | | 9 = 5 + 7 | | 10= 9/4*100% | | 11 |
| 2.23.02.02.04 | Pengembangan Literasi Berbasis Inklusi Sosial | Jumlah sasaran penerima manfaat | | | 18,548,100 | 20 | 24,323,562 | 35.00 | 24,131,750 | 175 | 99 | 35.00 | 42,679,850 | | | | |
| 2.23.02.02.05 | Pemilihan Duta baca tingkat daerah kab/kota | Keterpilihan terhadap seluruh peserta | | | 5,329,500 | 30 | 13,202,000 | 10.00 | 13,061,925 | 33 | 99 | 10.00 | 18,391,425 | | | | |
| RATA-RATA CAPAIAN KINERJA URUSAN PEMERINTAH BIDANG PERPUSTAKAAN (%) | | | | | | | | | | | | | | 64.09 | 284.59 | | |
| PREDIKAT KINERJA | | | | | | | | | | | | | | Rendah | Sangat Tinggi | | |
| 2.24 | URUSAN PEMERINTAH BIDANG KEARSIPAN | | | | | | | | | | | | | | | | Dinas Perpustakaan dan Kearsipan |
| 2.24.02 | PROGRAM PENGELOLAAN ARSIP | <i>Indeks Ketersediaan Arsip</i> | 80 | 451,867,335 | 75.06 | 150,525,401 | 78 | 231,026,000 | 68.76 | 228,528,100 | 88 | 99 | 68.76 | 379,053,501 | 86 | 84 | |
| 2.24.02.01 | Pengelolaan Arsip Dinamis Daerah Kab/Kota | <i>Persentase OPD yang memiliki daftar arsip Dinamis</i> | | | 28 | 27,569,500 | 30 | 82,000,000 | | 81,233,100 | 0 | 99 | | 108,802,600 | | | |
| 2.24.02.01.01 | Penciptaan dan Penggunaan Arsip Dinamis | <i>Jumlah pengguna arsip dinamis pada pencipta arsip</i> | | | | | 28 | 40,000,000 | | 39,558,500 | 0 | 99 | | 39,558,500 | | | |
| 2.24.02.01.02 | Pemeliharaan dan Penyusutan Arsip Dinamis | <i>Jumlah OPD yang melaksanakan penyusutan arsip</i> <i>Jumlah OPD yang melaksanakan penyusutan arsip</i> | | | 20 | 27,569,500 | 1 | 16,000,000 | | 15,944,000 | 0 | 100 | | 43,513,500 | | | |
| 2.24.02.01.03 | Pengawasan Arsip Dinamis Kewenangan Kabupaten/Kota | <i>Jumlah OPD yang Dilakukan Pengawasan Arsip Dinamis</i> | | | | | 20 | 26,000,000 | | 25,730,600 | 0 | 99 | | 25,730,600 | | | |
| 2.24.02.02 | Pengelolaan Arsip Statis Daerah Kab/Kota | <i>Persentase arsip statis yang telah dibuatkan sarana temu balik</i> | | | 100 | 58,626,300 | 90 | 122,026,000 | | 120,530,000 | 0 | 99 | | 179,156,300 | | | |
| 2.24.02.02.01 | Pengumpulan dan Penyampaian Salinan Otentik Naskah Asli Arsip Terjaga Kepada ANRI | <i>Jumlah Salinan Otentik Naskah Asli Arsip Terjaga yang Diserahkan ke ANRI</i> | | | | | 50 | 0 | | 0 | 0 | 0 | | 0 | | | |
| 2.24.02.02.02 | Akuisisi, Pengolahan, Preservasi dan Akses arsip statis | <i>Jumlah Arsip Statis yang diakuisisi, dipreservasi diolah dan dibuatkan akses arsipnya</i> | | | 4,785 | 58,626,300 | 650 | 122,026,000 | | 120,530,000 | 0 | 99 | | 179,156,300 | | | |
| 2.24.02.03 | Pengelolaan Simpul Jaringan Informasi Kearsipan Nasional Tingkat Kab/Kota | <i>Jumlah Arsip statis yang masuk SIKN</i> | | | 35 | 64,329,601 | 50 | 27,000,000 | | 26,765,000 | 0 | 99 | | 91,094,601 | | | |
| 2.24.02.03.01 | Penyediaan Informasi, Akses dan Layanan Kearsipan Tingkat Daerah Kabupaten/Kota melalui JIKN | <i>Jumlah Pengguna Informasi dan Layanan Kearsipan melalui JIKN</i> | | | | | 100 | 7,000,000 | | 6,945,000 | 0 | 99 | | 6,945,000 | | | |
| 2.24.02.03.02 | Pemberdayaan kapasitas unit Kearsipan dan Lembaga Kearsipan Daerah Kab/Kota | <i>Jumlah OPD yang mendapat pendampingan</i> | | | 35 | 64,329,601 | 35 | 20,000,000 | | 19,820,000 | 0 | 99 | | 84,149,601 | | | |
| 2.24.03 | PROGRAM PERLINDUNGAN DAN PENYELAMATAN ARSIP | <i>Indeks keberadaan dan keutuhan arsip</i> | 80 | 205,705,000 | 0 | 70 | 51,200,000 | 67 | 50,791,600 | 96 | 99 | 67 | 50,791,600 | 84 | 25 | | |
| 2.24.03.01 | Pemusnahan Arsip Dilingkungan Pemerintah Daerah Kabupaten/Kota yang Memiliki Retensi di Bawah 10 (sepuluh) Tahun | <i>Jumlah kegiatan pemusnahan sesuai NSPK</i> | | | 0 | 6 | 25,000,000 | | 24,932,500 | 0 | 100 | | 24,932,500 | | | | |
| 2.24.03.01.01 | Penilaian, Penetapan dan Pelaksanaan Pemusnahan Arsip yang Memiliki Retensi di Bawah 10 (sepuluh) Tahun | <i>Jumlah kegiatan penilaian dan penetapan arsip usul musnah</i> | | | | 6 | 25,000,000 | | 24,932,500 | 0 | 100 | | 24,932,500 | | | | |
| 2.24.03.02 | Perlindungan dan Penyelamatan Arsip Akibat Bencana yang Berskala Kabupaten/Kota | <i>Jumlah kegiatan perlindungan dan penyelamatan arsip</i> | | | 0 | 4 | 26,200,000 | | 25,859,100 | 0 | 99 | | 25,859,100 | | | | |
| 2.24.03.02.02 | Pemulihan dan Penyimpanan Arsip Akibat Bencana | <i>Jumlah arsip akibat bencana yang dipulihkan</i> | | | | 4 | 26,200,000 | | 25,859,100 | 0 | 99 | | 25,859,100 | | | | |
| 2.24.03.04 | Autentikasi Arsip Statis dan Arsip Hasil Alih Media Kabupaten/Kota | <i>Jumlah arsip terautentikasi</i> | | | 0 | 20 | 0 | | 0 | 0 | 0 | | 0 | | | | |
| 2.24.03.04.02 | Penilaian dan Penetapan Hasil Alih Media sesuai Persyaratan Penjaminan Keabsahan Arsip | <i>Jumlah arsip hasil alih yang dinilai dan ditetapkan</i> | | | | 20 | 0 | | 0 | 0 | 0 | | 0 | | | | |
| RATA-RATA CAPAIAN KINERJA URUSAN PEMERINTAH BIDANG KEARSIPAN (%) | | | | | | | | | | | | | | 84.85 | 54.29 | | |
| PREDIKAT KINERJA | | | | | | | | | | | | | | Tinggi | Rendah | | |
| 3.25 | URUSAN PEMERINTAH BIDANG KELAUTAN DAN PERIKANAN | | | | | | | | | | | | | | | | Dinas Pertanian dan Perikanan |
| 3.25.03 | PROGRAM PENGELOLAAN PERIKANAN TANGKAP | <i>Persentase Peningkatan Produksi Perikanan Tangkap</i> | 0.1 | 253,781,250 | 0.37 | 44,045,100 | 0.1 | 50,000,000 | 0.05 | 48,762,125 | 51 | 98 | 0.05 | 92,807,225 | 51 | 37 | |

| Kode | Urusan / Bidang Urusan Pemerintahan Daerah dan Program / Kegiatan | Indikator Kinerja Program (outcome) / Kegiatan (output) / Sub Kegiatan (output) | Capaian Kinerja P-RPJMD pada Tahun 2023 (Akhir Periode RPJMD) | | Realisasi Capaian Kinerja RKPD s/d Tahun 2021 | | Target Kinerja dan Anggaran RKPD Tahun berjalan yg dievaluasi Tahun 2022 | | Realisasi Capaian Kinerja dan Anggaran RKPD yang Dievaluasi Tahun 2022 | | Tingkat Capaian Kinerja dan Realisasi Anggaran RKPD (%) | | Realisasi Kinerja dan Anggaran RKPD s/d Tahun 2022 | | Tingkat Capaian Kinerja & Realisasi Anggaran RPJMD s/d (%) Tahun 2022 | | Perangkat Daerah Penanggung Jawab | |
|---|--|---|---|---------------|---|---------------|--|---------------|--|---------------|---|-----|--|---------------|---|---------------|---------------------------------------|--|
| | | | K | Rp. | K | Rp. | K | Rp. | K | Rp. | K | Rp. | K | Rp. | K | Rp. | | |
| 1 | 2 | 3 | 4 | | 5 | | 6 | | 7 | | 8=7/6*100% | | 9 = 5 + 7 | | 10= 9/4*100% | | 11 | |
| 3.25.03.01 | Pengelolaan Penangkapan Ikan di Wilayah Sungai, Danau, Waduk, Rawa, dan Genangan Air Lainnya Yang Dapat Diusahakan dalam 1 (satu) Daerah Kabupaten/ Kota | Jumlah produksi perikanan tangkap | | | 509,200 | 44,045,100 | 508,916 | 50,000,000 | 258,720 | 48,762,125 | 51 | 98 | 258,720 | 92,807,225 | | | | |
| 3.25.03.02.01 | Penyediaan Prasarana Usaha Perikanan Tangkap | Jumlah benih ikan yang diperbantukan | | | 55,450 | 44,045,100 | 50,000 | 50,000,000 | 145,050 | 48,762,125 | 290 | 98 | 145,050 | 92,807,225 | | | | |
| | | Jumlah pembinaan kelompok | | | | | | | | | | | | | | | | |
| 3.25.04 | PROGRAM PENGELOLAAN PERIKANAN BUDIDAYA | Persentase Peningkatan Produksi Perikanan Budidaya | 1 | 439,631,362 | 1.92 | 191,451,400 | 1 | 220,000,000 | 1.040 | 204,530,000 | 104 | 93 | 1.040 | 395,981,400 | 104 | 90 | | |
| 3.25.04.04 | Pengelolaan Pembudidayaan Ikan | Jumlah Produksi Perikanan Budidaya | | | 3,611,570 | 191,451,400 | 3,614,774 | 220,000,000 | 1,874,360 | 204,530,000 | 52 | 93 | 1,874,360 | 395,981,400 | | | | |
| 3.25.04.04.02 | Penyediaan Prasarana Pembudidayaan Ikan dalam 1 (satu) Daerah Kabupaten/Kota | Jumlah penyediaan pakan ikan di UPT | | | 1 | 191,451,400 | 1 | 65,000,000 | 1 | 48,980,000 | 100 | 75 | 1 | 240,431,400 | | | | |
| 3.25.04.04.03 | Penjaminan Ketersediaan Sarana Pembudidayaan Ikan dalam 1 (satu) Daerah Kabupaten/Kota | Jumlah bantuan bibit ikan | | | | | 40,000 | 0 | | | 0 | | | 0 | | | | |
| | | Jumlah pembinaan kelompok | | | | | 20 | | | | 0 | | | 0 | | | | |
| | Penyediaan Prasarana Pembudidayaan Ikan dalam 1 (satu) Daerah Kabupaten/Kota | Jumlah penyediaan pakan ikan di UPT | | | | | 1 | 220,000,000 | 1 | 204,530,000 | 100 | 93 | 1 | 204,530,000 | | | | |
| 3.25.06 | PROGRAM PENGOLAHAN DAN PEMASARAN HASIL PERIKANAN | Persentase peningkatan hasil Produk Olahan Asal Ikan | 2 | 281,287,933 | 0 | 0 | 2 | 130,000,000 | 31 | 63,232,040 | 1530 | 49 | 31 | 63,232,040 | 1,530 | 22 | | |
| 3.25.06.03 | Penyediaan dan Penyaluran Bahan Baku Industri Pengolahan Ikan dalam 1 (satu) Daerah Kabupaten/ Kota | Jumlah UMKM pengelolaan ikan | | | | | 0 | 15 | 130,000,000 | 16 | 63,232,040 | 107 | 49 | 16 | 63,232,040 | | | |
| 3.25.06.03.01 | Peningkatan Ketersediaan Ikan untuk Konsumsi dan Usaha Pengolahan dalam 1 (satu) Daerah Kabupaten/Kota | Terlaksananya lamba kreasi cipta menu | | | | | | 2 | 130,000,000 | | 63,232,040 | 0 | 49 | 63,232,040 | | | | |
| RATA-RATA CAPAIAN KINERJA URUSAN PEMERINTAH BIDANG KELAUTAN DAN PERIKANAN (%) | | | | | | | | | | | | | | | 561.61 | 49.71 | | |
| PREDIKAT KINERJA | | | | | | | | | | | | | | | Sangat Tinggi | Sangat Rendah | | |
| 3.26 | URUSAN PEMERINTAH BIDANG PARIWISATA | | | | | | | | | | | | | | | | Dinas Pariwisata Pemuda dan Olah Raga | |
| 3.26.02 | PROGRAM PENINGKATAN DAYA TARIK DESTINASI PARIWISATA | Persentase peningkatan pengembangan daya tarik pariwisata yang dilaksanakan | 5.6 | 7,198,105,145 | 18.4 | 2,016,411,596 | 4.8 | 1,579,907,500 | 78 | 1,565,831,239 | 1617 | 99 | 78 | 3,582,242,835 | 1,386 | 50 | | |
| 3.26.02.02 | Pengelolaan Kawasan Strategis Pariwisata Kabupaten/Kota. | Jumlah kawasan yang dikembangkan | | | | 1,147,390,500 | 1 | 516,450,500 | | 511,922,250 | 0 | 99 | | 1,659,312,750 | | | | |
| | | Persentase Jumlah kawasan yang dikembangkan dan dipelihara | | | 100 | | | | | | | | | | | | | |
| 3.26.02.02.04 | Pengadaan/ Pemeliharaan/ Rehabilitasi Sarana dan Prasarana dalam Pengelolaan Kawasan Wisata Strategis Pariwisata Kab/Kota | Jumlah kawasan yang dikembangkan | | | 3 | 1,147,390,500 | 1 | 516,450,500 | 2 | 511,922,250 | 200 | 99 | 2 | 1,659,312,750 | | | | |
| 3.26.02.03 | Pengelolaan Destinasi Pariwisata Kabupaten/Kota. | Persentase pengelolaan destinasi pariwisata yg dilaksanakan | | | 6.4 | 869,021,096 | | 803,457,000 | | 795,699,989 | | 99 | | 1,664,721,085 | | | | |
| 3.26.02.03.04 | Pengadaan / Pemeliharaan/ Rehabilitasi Sarana dan Prasarana dalam Pengelolaan Destinasi Pariwisata Kab/Kota | Jumlah sarpras yang dipelihara dan dibangun di destinasi wisata | | | 8 | 869,021,096 | 5 | 803,457,000 | 97 | 795,699,989 | 1940 | 99 | 97 | 1,664,721,085 | | | | |
| 3.26.02.04 | Penetapan Tanda Daftar Usaha Pariwisata Daerah Kabupaten/Kota | Jumlah industri pariwisata yang dibina dan difasilitasi | | | 45 | 0 | 20 | 260,000,000 | | 258,209,000 | 0 | 99 | | 258,209,000 | | | | |
| 3.26.02.04.04 | Pembinaan dan Pengawasan Usaha Pariwisata | Jumlah rekomendasi TDUP yang diberikan | | | | | 2 | 260,000,000 | 2.00 | 258,209,000 | 100 | 99 | 2.00 | 258,209,000 | | | | |
| 3.26.03 | PROGRAM PEMASARAN PARIWISATA | Persentase pemasaran pariwisata yang dilaksanakan | 16 | 2,668,315,625 | 36.36 | 460,829,250 | 13 | 1,337,363,450 | 186 | 1,184,410,450 | 1434 | 89 | 186 | 1,645,239,700 | 1,165 | 62 | | |
| 3.26.03.01 | Pemasaran Pariwisata Dalam dan Luar Negeri Daya Tarik, Destinasi dan Kawasan Strategis Pariwisata Kab/Kota. | Jumlah event pariwisata yang diikuti dan dilaksanakan | | | | 460,829,250 | 10 | 1,337,363,450 | | 1,184,410,450 | 0 | 89 | | 1,645,239,700 | | | | |
| | | Persentase pemasaran pariwisata yang dilaksanakan dan diikuti | | | 36.36 | | | | | | | | | | | | | |

| Kode | Urusan / Bidang Urusan Pemerintahan Daerah dan Program / Kegiatan | Indikator Kinerja Program (outcome) / Kegiatan (output) / Sub Kegiatan (output) | Capaian Kinerja P-RPJMD pada Tahun 2023 (Akhir Periode RPJMD) | | Realisasi Capaian Kinerja RKPD s/d Tahun 2021 | | Target Kinerja dan Anggaran RKPD Tahun berjalan yg dievaluasi Tahun 2022 | | Realisasi Capaian Kinerja dan Anggaran RKPD yang Dievaluasi Tahun 2022 | | Tingkat Capaian Kinerja dan Realisasi Anggaran RKPD (%) | | Realisasi Kinerja dan Anggaran RKPD s/d Tahun 2022 | | Tingkat Capaian Kinerja & Realisasi Anggaran RPJMD s/d (%) Tahun 2022 | | Perangkat Daerah Penanggung Jawab |
|---|--|---|---|----------------|---|----------------|--|----------------|--|----------------|---|-----|--|----------------|---|---------------|-----------------------------------|
| | | | K | Rp. | K | Rp. | K | Rp. | K | Rp. | K | Rp. | K | Rp. | K | Rp. | |
| 1 | 2 | 3 | 4 | | 5 | | 6 | | 7 | | 8=7/6*100% | | 9 = 5 + 7 | | 10= 9/4*100% | | 11 |
| 3.26.03.01.01 | Penguatan Promosi melalui Media Cetak, Elektronik, dan Media Lainnya Baik Dalam dan Luar Negeri | Jumlah event pariwisata yang diikuti dan dilaksanakan | | | 8 | 361,564,000 | 22 | 1,162,363,450 | 41 | 1,017,081,350 | 186 | 88 | 41 | 1,378,645,350 | | | |
| 3.26.03.01.04 | Peningkatan Kerjasama dan Kemitraan Pariwisata Dalam dan Luar Negeri | Jumlah kerjasama yang dihasilkan | | | 6 | 99,265,250 | 3 | 175,000,000 | 3.00 | 167,329,100 | 100 | 96 | 3.00 | 266,594,350 | | | |
| 3.26.05 | PROGRAM PENGEMBANGAN SUMBER DAYA PARIWISATA DAN EKONOMI KREATIF | Persentase peningkatan pelaku industri pariwisata | 1.3 | 2,131,437,500 | 0 | 0 | | 180,000,000 | | 158,721,000 | | 88 | | 158,721,000 | | 7 | |
| | | Persentase peningkatan pelaku ekonomi kreatif | 17.7 | | | | 1.0 | | 1 | | 100 | | 1 | | 6 | | |
| | Pelaksanaan Peningkatan Kapasitas Sumber Daya Manusia Pariwisata dan Ekonomi Kreatif Tingkat Dasar | Persentase pelaku Ekonomi Kreatif Yang Ditingkatkan kapasitasnya | | | | | 5.0 | 180,000,000 | 7 | 158,721,000 | 142 | 88 | 7 | 158,721,000 | | | |
| 3.26.05.01.06 | Fasilitasi Pengembangan Kompetensi Sumber Daya Manusia Ekonomi Kreatif | Jumlah pelaku Ekonomi Kreatif Yang Ditingkatkan kapasitasnya | | | | | 30 | 180,000,000 | | 158,721,000 | 0 | 88 | | 158,721,000 | | | |
| RATA-RATA CAPAIAN KINERJA URUSAN PEMERINTAH BIDANG PARIWISATA (%) | | | | | | | | | | | | | | | | 852.04 | 39.62 |
| PREDIKAT KINERJA | | | | | | | | | | | | | | | | Sangat Tinggi | Sangat Rendah |
| 3.27 | URUSAN PEMERINTAH BIDANG PERTANIAN | | | | | | | | | | | | | | | | Dinas Pertanian dan Perikanan |
| 1.01.01 | PROGRAM PENUNJANG URUSAN PEMERINTAH DAERAH KABUPATEN /KOTA | Kepuasan ASN terhadap pelayanan sekretariat PD | 86 | 46,164,039,039 | 85 | 12,937,617,859 | 90 | 14,585,054,685 | 85 | 14,054,734,960 | 94 | 96 | 85 | 26,992,352,819 | 99 | 58 | |
| | | Nilai SAKIP Perangkat Daerah | 90 | | 88 | | A | | 88 | | | | 88 | | | | |
| 1.01.01.01 | Perencanaan, Penganggaran dan Evaluasi Kinerja Perangkat Daerah | Persentase Dokumen Laporan Kinerja yang tepat waktu | | | 100 | 20,296,300 | 100 | 7,500,000 | 100 | 7,154,200 | 100 | 95 | 100 | 27,450,500 | | | |
| 1.01.01.01.06 | Koordinasi dan Penyusunan Laporan Capaian Kinerja dan Ikhtisar Realisasi Kinerja SKPD | Persentase dokumen laporan kinerja yang tepat waktu | | | 100 | | 100 | | | | | | | | | | |
| | | Jumlah dokumen pemerintahan yang sesuai dengan peraturan yang berlaku | | | 14 | 20,296,300 | 12 | 7,500,000 | 14 | 7,154,200 | 117 | 95 | 14 | 27,450,500 | | | |
| 1.01.01.02 | Administrasi Keuangan Perangkat Daerah | Persentase dokumen administrasi keuangan Perangkat Daerah yang terpenuhi | | | 100 | 12,041,260,782 | 100 | 13,306,657,175 | 100 | 12,841,765,432 | 100 | 97 | 100 | 24,883,026,214 | | | |
| 1.01.01.02.01 | Penyediaan Gaji dan Tunjangan ASN | Jumlah gaji yang terpenuhi | | | 12 | 12,041,260,782 | 12 | 13,306,657,175 | 12 | 12,841,765,432 | 100 | 97 | 12 | 24,883,026,214 | | | |
| 1.01.01.06 | Administrasi Umum Perangkat Daerah | Persentase Dokumen Administrasi Umum Perangkat Daerah yang terpenuhi | | | 100 | 289,049,069 | 100 | 413,682,093 | 100 | 366,721,864 | 100 | 89 | 100 | 655,770,933 | | | |
| 1.01.01.06.01 | Penyediaan Komponen Instalasi Listrik/Penerangan Bangunan Kantor | Penyediaan Jasa Komunikasi, Sumber Daya Air dan Listrik | | | 12 | 6,979,000 | 12 | 7,000,000 | 12 | 6,957,500 | 100 | 99 | 12 | 13,936,500 | | | |
| 1.01.01.06.02 | Penyediaan Peralatan dan Perlengkapan Kantor | Jumlah sarana perkantoran yang terpenuhi | | | | 29,625,000 | 1 | 24,630,000 | 3 | 24,461,750 | 300 | 99 | 3 | 54,086,750 | | | |
| 1.01.01.06.03 | Penyediaan Peralatan Rumah Tangga | Jumlah peralatan rumah tangga kantor yang terpenuhi | | | 12 | 15,405,000 | 12 | 30,805,000 | 12 | 30,774,412 | 100 | 100 | 12 | 46,179,412 | | | |
| 1.01.01.06.04 | Penyediaan Bahan Logistik Kantor | Jumlah kebutuhan logistik kantor yang tersedia | | | 12 | 108,476,900 | 12 | 129,600,000 | 12 | 129,424,140 | 100 | 100 | 12 | 237,901,040 | | | |
| 1.01.01.06.05 | Penyediaan Barang Cetak dan Penggandaan | Jumlah barang cetakan dan penggandaan yang terpenuhi | | | 12 | 11,794,900 | 12 | 10,000,000 | 12 | 9,789,340 | 100 | 98 | 12 | 21,584,240 | | | |
| 1.01.01.06.06 | Penyediaan Bahan Bacaan dan Peraturan Perundang-undangan | Jumlah bahan bacaan yang terpenuhi | | | 12 | 3,860,200 | 12 | 4,400,000 | 12 | 4,200,000 | 100 | 95 | 12 | 8,060,200 | | | |
| 1.01.01.06.09 | Penyelenggaraan Rapat Koordinasi dan Konsultasi SKPD | Jumlah perjalanan dinas yang dilaksanakan | | | 12 | 112,908,069 | 12 | 207,247,093 | 12 | 161,114,722 | 100 | 78 | 12 | 274,022,791 | | | |
| 1.01.01.08 | Penyediaan Jasa Penunjang Urusan Pemerintahan Daerah | Persentase Dokumen Penunjang Urusan Pemerintahan Daerah yang terpenuhi | | | 100 | 367,775,569 | 100 | 406,442,177 | 100 | 391,397,964 | 100 | 96 | 100 | 759,173,533 | | | |
| 1.01.01.08.01 | Penyediaan Jasa Surat Menyurat | Jumlah penyediaan jasa surat menyurat yang terpenuhi | | | 12 | 5,604,100 | 12 | 5,000,000 | 12 | 4,990,092 | 100 | 100 | 12 | 10,594,192 | | | |
| 1.01.01.08.02 | Penyediaan Jasa Komunikasi, Sumber Daya Air dan Listrik | Penyediaan Jasa Komunikasi, Sumber Daya Air dan Listrik | | | 12 | 98,442,174 | 12 | 117,270,417 | 12 | 109,671,237 | 100 | 94 | 12 | 208,113,411 | | | |
| 1.01.01.08.04 | Penyediaan Jasa Pelayanan Umum Kantor | Jumlah pelayanan administrasi perkantoran yang dilaksanakan | | | 12 | 263,729,295 | 12 | 284,171,760 | 12 | 276,736,635 | 100 | 97 | 12 | 540,465,930 | | | |
| 1.01.01.09 | Pemeliharaan Barang Milik Daerah Penunjang Urusan Pemerintahan Daerah | Persentase Dokumen Aset Daerah yang terpelihara | | | 100 | 219,236,139 | 100 | 450,773,240 | 100 | 447,695,500 | 100 | 99 | 100 | 666,931,639 | | | |

| Kode | Urusan / Bidang Urusan Pemerintahan Daerah dan Program / Kegiatan | Indikator Kinerja Program (outcome) / Kegiatan (output) / Sub Kegiatan (output) | Capaian Kinerja P-RPJMD pada Tahun 2023 (Akhir Periode RPJMD) | | Realisasi Capaian Kinerja RKPD s/d Tahun 2021 | | Target Kinerja dan Anggaran RKPD Tahun berjalan yg dievaluasi Tahun 2022 | | Realisasi Capaian Kinerja dan Anggaran RKPD yang Dievaluasi Tahun 2022 | | Tingkat Capaian Kinerja dan Realisasi Anggaran RKPD (%) | | Realisasi Kinerja dan Anggaran RKPD s/d Tahun 2022 | | Tingkat Capaian Kinerja & Realisasi Anggaran RPJMD s/d (%) Tahun 2022 | | Perangkat Daerah Penanggung Jawab |
|----------------|---|---|---|----------------------|---|----------------------|--|----------------------|--|----------------------|---|-----------|--|-----------------------|---|------------|-----------------------------------|
| | | | K | Rp. | K | Rp. | K | Rp. | K | Rp. | K | Rp. | K | Rp. | K | Rp. | |
| 1 | 2 | 3 | 4 | | 5 | | 6 | | 7 | | 8=7/6*100% | | 9 = 5 + 7 | | 10= 9/4*100% | | 11 |
| 1.01.01.09.01 | Penyediaan Jasa Pemeliharaan, Biaya Pemeliharaan, dan Pajak Kendaraan Perorangan Dinas atau Kendaraan Dinas Jabatan | Jumlah pemeliharaan sarana perkantoran yang dilaksanakan | | | 12 | 122,596,289 | 12 | 123,000,000 | 12 | 121,984,620 | 100 | 99 | 12 | 244,580,909 | | | |
| 1.01.01.09.06 | Pemeliharaan Peralatan dan Mesin Lainnya | Jumlah pemeliharaan peralatan dan mesin kantor yang dilaksanakan | | | 12 | 20,074,000 | 12 | 20,000,000 | 12 | 19,954,400 | 100 | 100 | 12 | 40,028,400 | | | |
| 1.01.01.09.09 | Pemeliharaan/ Rehabilitasi Gedung Kantor dan Bangunan Lainnya | Jumlah pemeliharaan prasarana perkantoran yang dilaksanakan | | | 12 | 61,650,850 | 12 | 300,773,240 | 12 | 298,771,480 | 100 | 99 | 12 | 360,422,330 | | | |
| 1.01.01.09.11 | Pemeliharaan/Rehabilitasi Sarana dan Prasarana Pendukung Gedung Kantor atau Bangunan Lainnya | Jumlah pemeliharaan prasarana perkantoran lainnya yang dilaksanakan | | | 12 | 14,915,000 | 12 | 7,000,000 | 12 | 6,985,000 | 100 | 100 | 12 | 21,900,000 | | | |
| 3.27.02 | PROGRAM PENYEDIAAN DAN PENGEMBANGAN SARANA PERTANIAN | Persentase kelompok tani yang mendapatkan sarana pertanian | 26.93 | 2,468,400,000 | 3.62 | 1,470,177,732 | 8.14 | 2,592,066,500 | 7.24 | 1,520,217,122 | 89 | 59 | 7.24 | 2,990,394,854 | 27 | 121 | |
| 3.27.02.01 | Pengawasan Penggunaan Sarana Pertanian | Jumlah kelompok tani yang mendapatkan sarana pertanian | | | 8 | 711,737,337 | 18 | 1,596,033,250 | 16 | 1,520,217,122 | 89 | 95 | 16 | 2,231,954,459 | | | |
| 3.27.02.01.01 | Pengawasan Penggunaan Sarana Pendukung Pertanian Sesuai Dengan Komoditas, Teknologi dan Spesifik Lokasi | Jumlah bibit buah-buahan yang dikembangkan | | | 900 | 711,737,337 | 700 | 600,000,000 | 0 | 588,554,280 | 0 | 98 | 0 | 1,300,291,617 | | | |
| | | Jumlah bibit buah-buahan yang diperbantukan | | | 2010 | | 1,850 | | 2730 | | 148 | | 2730 | 0 | | | |
| 3.27.02.01.02 | Pendampingan Penggunaan Sarana Pendukung Pertanian | Pengembangan tembakau | | | | | | | | | | | | | | | |
| | | Jumlah sarana dan prasarana pendukung usaha pertanian tembakau yang diperbantukan | | | 1,472 | 758,440,395 | 53 | 996,033,250 | 1,089 | 931,662,842 | 2055 | 94 | 1,089 | 1,690,103,237 | | | |
| 3.27.03 | PROGRAM PENYEDIAAN DAN PENGEMBANGAN PRASARANA PERTANIAN | Persentase peningkatan jumlah sarana prasarana pertanian dalam kondisi baik | 5 | 6,261,706,012 | 4.5 | 5,473,741,830 | 4 | 9,850,252,263 | 4 | 9,614,939,687 | 100 | 98 | 4 | 15,088,681,517 | 80 | 241 | |
| 3.27.03.01 | Pengembangan Prasarana Pertanian | Jumlah prasarana pertanian yg diperbantukan : * pupuk * bibit | | | 46,907 1,543,960 | 3,764,939,500 | | 2,198,462,734 | | 2,088,574,220 | | 95 | | 5,853,513,720 | | | |
| | | | | | | | 39,533 1,621,158 | | 17,133 767,610 | | 43 47 | | 17,133 767,610 | | | | |
| 3.27.03.01.03 | Koordinasi dan Sinkronisasi Prasarana Pendukung Pertanian lainnya | Pengadaan sarana prasarana tembakau | | | | 3,764,939,500 | 1 | 2,198,462,734 | 0 | 2,088,574,220 | 0 | 95 | 0 | 5,853,513,720 | | | |
| | | Penyediaan subsidi pupuk | | | | | 1 | | | | | | | 0 | | | |
| | | Jumlah subsidi harga pupuk | | | 274,200 | | | | | | | | | | | | |
| | | Jumlah sarana usaha pertanian tembakau yang diperbantukan : * Alsintan * jalan produksi * jaringan irigasi | | | 8 3 5 | | 6 3 3 | | 15 3 2 | | 250 100 67 | | 15 3 2 | | 0 | | |
| 3.27.03.02 | Pembangunan Prasarana Pertanian | Jumlah sarana prasarana pertanian dalam kondisi baik | | | 1,878 | 1,708,802,330 | 1,978 | 7,651,789,529 | 0 | 7,526,365,467 | 0 | 98 | 0 | 9,235,167,797 | | | |
| 3.27.03.02.03 | Pembangunan, Rehabilitasi dan Pemeliharaan Jalan Usaha Tani | Terbangunnya infrastruktur pertanian | | | | | | | | | | | | | | | |
| | | Jumlah jalan usahatani yang terbangun dan terpelihara | | | 2 | 1,551,810,000 | 10 | 6,283,884,800 | 20 | 6,226,544,550 | 200 | 99 | 20 | 7,778,354,550 | | | |
| 3.27.03.02.09 | Pembangunan, Rehabilitasi dan Pemeliharaan Prasarana Pertanian Lainnya | Penyediaan pestisida | | | | 156,992,330 | 1 | 1,367,904,729 | 0 | 1,299,820,917 | 0 | 95 | 0 | 1,456,813,247 | | | |
| | | Rehabilitasi BPP Kare | | | | | 1 | | 1 | | 100 | | 1 | | | | |
| | | Jumlah pestisida pertanian dalam kondisi baik | | | 390 | | 400 | | 475 | | 119 | | 475 | | | | |
| 3.27.05 | PROGRAM PENGENDALIAN DAN PENANGGULANGAN BENCANA PERTANIAN | Persentase lahan pertanian yang bebas dari bencana pertanian | 99.06 | 594,644,875 | 100 | 95,550,450 | 99.05 | 548,000,000 | 87.40 | 535,898,100 | 88 | 98 | 87.40 | 631,448,550 | 88 | 106 | |
| 3.27.05.01 | Pengendalian dan Penanggulangan Bencana Pertanian Kabupaten/Kota | Persentase peningkatan pengetahuan poktan terhadap pengendalian bencana pertanian | | | 4.05 | 95,550,450 | 99.05 | 548,000,000 | 87.40 | 535,898,100 | 88 | 98 | 68.92 | 631,448,550 | | | |
| 3.27.05.01.01 | Pengendalian Organisme Pengganggu Tumbuhan (OPT) Tanaman Pangan, Hortikultura, dan Perkebunan | Jumlah pelatihan agens hayati | | | | | | | | | | | | | | | |
| | | Jumlah kelompok tani yang mengikuti pelatihan pembuatan agen hayati | | | 104 | 95,550,450 | 45 | 548,000,000 | 272 | 535,898,100 | 604 | 98 | 272 | 631,448,550 | | | |

| Kode | Urusan / Bidang Urusan Pemerintahan Daerah dan Program / Kegiatan | Indikator Kinerja Program (outcome) / Kegiatan (output) / Sub Kegiatan (output) | Capaian Kinerja P-RPJMD pada Tahun 2023 (Akhir Periode RPJMD) | | Realisasi Capaian Kinerja RKPD s/d Tahun 2021 | | Target Kinerja dan Anggaran RKPD Tahun berjalan yg dievaluasi Tahun 2022 | | Realisasi Capaian Kinerja dan Anggaran RKPD yang Dievaluasi Tahun 2022 | | Tingkat Capaian Kinerja dan Realisasi Anggaran RKPD (%) | | Realisasi Kinerja dan Anggaran RKPD s/d Tahun 2022 | | Tingkat Capaian Kinerja & Realisasi Anggaran RPJMD s/d (%) Tahun 2022 | | Perangkat Daerah Penanggung Jawab |
|---------------|---|---|---|---------------|---|---------------|--|---------------|--|---------------|---|-----|--|---------------|---|-----|---------------------------------------|
| | | | K | Rp. | K | Rp. | K | Rp. | K | Rp. | K | Rp. | K | Rp. | K | Rp. | |
| 1 | 2 | 3 | 4 | | 5 | | 6 | | 7 | | 8=7/6*100% | | 9 = 5 + 7 | | 10= 9/4*100% | | 11 |
| 3.27.07 | PROGRAM PENYULUHAN PERTANIAN | Persentase peningkatan kelas kelompok tani | 8 | 8,124,594,706 | 17.94 | 3,501,507,657 | 7 | 4,384,110,250 | 7.67 | 4,058,980,994 | 110 | 93 | 7.67 | 7,560,488,651 | 96 | 93 | |
| 3.27.07.01 | Pelaksanaan Penyuluhan Pertanian | Jumlah peningkatan kelas kelompok tani | | | 136 | 3,501,507,657 | 180 | 4,384,110,250 | 197 | 4,058,980,994 | 109 | 93 | 197 | 7,560,488,651 | | | |
| 3.27.07.01.01 | Peningkatan Kapasitas Kelembagaan Penyuluhan Pertanian di Kecamatan dan Desa | Jumlah petugas yang mengikuti pembinaan | | | | | | | | | | | | | | | |
| | | Jumlah Penyuluh yang Mengikuti Bimtek | | | 96 | 189,781,096 | 96 | 200,000,000 | 92 | 197,873,390 | 96 | 99 | 92 | 387,654,486 | | | |
| 3.27.07.01.02 | Pengembangan Kapasitas Kelembagaan Petani di Kecamatan dan Desa | Jumlah Petani yang Mengikuti Pembinaan | | | 490 | 1,138,110,552 | 600 | 705,000,000 | 460 | 697,754,254 | 77 | 99 | 460 | 1,835,864,806 | | | |
| 3.27.07.01.03 | Penyediaan dan Pemanfaatan Sarana dan Prasarana Penyuluhan Pertanian | Jumlah peningkatan administrasi di BPP | | | | | | | | | | | | | | | |
| | | Persentase peningkatan sarana dan prasarana penyuluh pertanian | | | 50 | 153,749,409 | 75 | 106,500,000 | 75 | 95,490,000 | 100 | 90 | 75 | 249,239,409 | | | |
| 3.27.07.01.05 | Pembentukan dan Penyelenggaraan Sekolah Lapang Kelompok Tani Tingkat Kabupaten/Kota | Jumlah kelompok, Gapoktan, P3A, GP3A yang melakukan sekolah lapang | | | 15 | 2,019,866,600 | 20 | 3,372,610,250 | 20 | 3,067,863,350 | 100 | 91 | 20 | 5,087,729,950 | | | |
| 3.27 | URUSAN PEMERINTAH BIDANG PERTANIAN | | | | | | | | | | | | | | | | Dinas Ketahanan Pangan dan Peternakan |
| 3.27.02 | PROGRAM PENYEDIAAN DAN PENGEMBANGAN SARANA PERTANIAN | Persentase ternak bunting dari pemeriksaan kebuntingan (PKb) | 70 | 1,424,779,382 | 83 | 377,167,400 | 70 | 400,000,000 | 52 | 378,192,418 | 74 | 95 | 52 | 755,359,818 | 74 | 53 | |
| 3.27.02.03 | Peningkatan Mutu dan Peredaran Benih/Bibit Ternak dan Tanaman Pakan Ternak dalam Daerah Kab/ Kota | Jumlah ternak yang mendapatkan bantuan pengobatan reproduksi ternak | | | | 227,273,400 | 250 | 100,000,000 | | 78,282,418 | 0 | 78 | | 305,555,818 | | | |
| | | Meningkatnya mutu dan peredaran benih/bibit ternak | | | 15 | | | | | | | | | | | | |
| 3.27.02.03.01 | Pengawasan Mutu Benih/Bibit Ternak, Bahan Pakan/ Pakan/ Tanaman Skala Kecil | Jumlah ternak yang mendapatkan bantuan pengobatan reproduksi peternakan | | | 245 | 227,273,400 | 245 | 100,000,000 | | 78,282,418 | 0 | 78 | | 305,555,818 | | | |
| | | Peternak anggota kelompok ternak yang dilatih dan dibina | | | 4 | | 4 | | | | 0 | | | | | | |
| 3.27.02.05 | Pengendalian dan Pengawasan Penyediaan dan Peredaran Benih/Bibit Ternak, dan Hijauan Pakan Ternak dalam daerah Kabupaten/Kota | Jumlah hewan ternak yang diperbantukan | | | | 149,894,000 | 100 | 300,000,000 | | 299,910,000 | 0 | 100 | | 449,804,000 | | | |
| 3.27.02.05.05 | Pengendalian Penyediaan Benih/Bibit Ternak dan Hijauan Pakan Ternak | Jumlah Kelompok Ternak Yang Mendapat Bantuan Bibit Ternak | | | 6 | 149,894,000 | | 300,000,000 | | 299,910,000 | | 100 | | 449,804,000 | | | |
| 3.27.03 | PROGRAM PENYEDIAAN DAN PENGEMBANGAN PRASARANA PERTANIAN | Persentase terpeliharanya prasarana peternakan | 100 | 6,261,706,012 | 0 | 100 | 485,944,579 | 100 | 478,363,030 | 100 | 98 | 100 | 478,363,030 | 100 | 8 | | |
| 3.27.03.02 | Pembangunan Prasarana Pertanian | Sarana dan prasarana peternakan yang dibangun atau direhabilitasi | | | | 0 | 1 | 485,944,579 | 1 | 478,363,030 | 100 | 98 | 1 | 478,363,030 | | | |
| 3.27.03.02.09 | Pembangunan, Rehabilitasi dan Pemeliharaan Prasarana Pertanian Lainnya | Sarana Prasarana Peternakan yang dipelihara atau dibangun | | | | | 1 | 485,944,579 | 1 | 478,363,030 | 100 | 98 | 1 | 478,363,030 | | | |
| 3.27.04 | PROGRAM PENGENDALIAN KESEHATAN HEWAN DAN KESEHATAN MASYARAKAT VETERINER | Persentase Kasus Kesehatan Hewan Yang Tertangani | 100 | 830,248,689 | 100 | 152,102,400 | 100 | 410,561,000 | 100 | 300,424,703 | 100 | 73 | 100 | 452,527,103 | 100 | 55 | |
| 3.27.04.01 | Penjaminan Kesehatan Hewan, Penutupan dan Pembukaan Daerah Wabah Penyakit Hewan Menular Dalam Daerah Kabupaten/Kota | Persentase kasus kesehatan hewan yang tertangani | | | | 152,102,400 | 4 | 310,561,000 | | 208,396,621 | 0 | 67 | | 360,499,021 | | | |
| 3.27.04.01.01 | Pengendalian dan Penanggulangan Penyakit Hewan dan Zoonosis | Jumlah lokasi pembinaan dan pemeliharaan kesehatan dan pencegahan penyakit menular ternak | | | | 152,102,400 | 4 | 210,561,000 | | 208,396,621 | 0 | 99 | | 360,499,021 | | | |

| Kode | Urusan / Bidang Urusan Pemerintahan Daerah dan Program / Kegiatan | Indikator Kinerja Program (outcome) / Kegiatan (output) / Sub Kegiatan (output) | Capaian Kinerja P-RPJMD pada Tahun 2023 (Akhir Periode RPJMD) | | Realisasi Capaian Kinerja RKPD s/d Tahun 2021 | | Target Kinerja dan Anggaran RKPD Tahun berjalan yg dievaluasi Tahun 2022 | | Realisasi Capaian Kinerja dan Anggaran RKPD yang Dievaluasi Tahun 2022 | | Tingkat Capaian Kinerja dan Realisasi Anggaran RKPD (%) | | Realisasi Kinerja dan Anggaran RKPD s/d Tahun 2022 | | Tingkat Capaian Kinerja & Realisasi Anggaran RPJMD s/d (%) Tahun 2022 | | Perangkat Daerah Penanggung Jawab |
|---|---|--|---|---------------|---|---------------|--|---------------|--|---------------|---|-----|--|---------------|---|---------------|------------------------------------|
| | | | K | Rp. | K | Rp. | K | Rp. | K | Rp. | K | Rp. | K | Rp. | K | Rp. | |
| 1 | 2 | 3 | 4 | | 5 | | 6 | | 7 | | 8=7/6*100% | | 9 = 5 + 7 | | 10= 9/4*100% | | 11 |
| | | <i>Jumlah sapi dan kambing yang mendapat pelayanan kesehatan hewan</i> | | | 3439 | | 3,200 | | 3315.00 | | 104 | | 3315.00 | | | | |
| 3.27.04.03 | Pengelolaan Pelayanan Jasa Laboratorium dan Jasa Medik Veteriner dalam Daerah Kabupaten/Kota | <i>Jumlah tenaga kesehatan hewan</i> | | | | | 22 | 100,000,000 | 22.00 | 92,028,082 | 100 | 92 | 22.00 | 92,028,082 | | | |
| 3.27.04.03.02 | Penyediaan Pelayanan Jasa Medik Veteriner | <i>Jumlah obat untuk pelayanan kesehatan hewan yang tersedia</i> | | | | | 12 | 100,000,000 | 12 | 92,028,082 | 100 | 92 | 12 | 92,028,082 | | | |
| 3.27.07 | PROGRAM PENYULUHAN PERTANIAN | Persentase Peningkatan Kualitas Peternak dan Pelaku Usaha Ternak | 100 | 710,513,596 | 60 | 40,117,550 | 100 | 95,000,000 | 100 | 85,673,525 | 100 | 90 | 100 | 125,791,075 | 100 | 18 | |
| 3.27.07.01 | Pelaksanaan Penyuluhan Pertanian | <i>Meningkatnya kapasitas kelembagaan kelompok ternak dan pelaku usaha peternakan</i> | | | | 40,117,550 | 15 | 95,000,000 | 15 | 85,673,525 | 100 | 90 | 15 | 125,791,075 | | | |
| | | <i>Persentase Peningkatan Kualitas Peternak dan Pelaku Usaha Ternak</i> | | | 60 | | | | | | | | | | | | |
| 3.27.07.01.02 | Pengembangan Kapasitas Kelembagaan Petani di Kecamatan dan desa | <i>Meningkatnya Kapasitas Kelembagaan Kelompok Ternak Dan Pelaku Usaha Peternakan</i> | | | 15 | 40,117,550 | | 95,000,000 | | 85,673,525 | | 90 | | 125,791,075 | | | |
| RATA-RATA CAPAIAN KINERJA URUSAN PEMERINTAH BIDANG PERTANIAN (%) | | | | | | | | | | | | | | | 84.85 | 83.63 | |
| PREDIKSI KINERJA | | | | | | | | | | | | | | | Tinggi | Tinggi | |
| 3.30 | URUSAN PEMERINTAH BIDANG PERDAGANGAN | | | | | | | | | | | | | | | | |
| 3.30.02 | PROGRAM PERIZINAN DAN PENDAFTARAN PERUSAHAAN | <i>Persentase peningkatan rekomendasi perizinan yang diterbitkan</i> | 40 | 216,873,750 | 20 | 36,513,089 | 20 | 113,000,000 | 83 | 98,892,900 | 415 | 88 | 83 | 135,405,989 | 208 | 62 | Dinas Perdagangan, Koperasi dan UM |
| 3.30.02.01 | Penerbitan Izin Pengelolaan Pasar Rakyat, Pusat Perbelanjaan dan Izin Usaha Toko Swalayan | <i>Persentase peningkatan penerbitan izin usaha toko swalayan</i> | | | | | | 0 | | 0 | 0 | 0 | 0 | 0 | | | |
| 3.30.02.01.01 | Fasilitasi Pemenuhan Komitmen Perolehan Perizinan Pasar Rakyat, Pusat Perbelanjaan dan Toko Swalayan Melalui Sistem Pelayanan Perizinan Berusaha Terintegrasi Secara Elektronik | <i>Jumlah rekomendasi pemenuhan komitmen perolehan perizinan pasar rakyat, pusat perbelanjaan dan toko swalayan melalui sistem pelayanan perizinan berusaha terintegrasi secara elektronik</i> | | | | | | 0 | | 0 | 0 | 0 | 0 | 0 | | | |
| 3.30.02.02 | Penerbitan Tanda Daftar Gudang | <i>Jumlah rekomendasi TDG yang diterbitkan</i> | | | | | 0 | 49,000,000 | 50 | 37,053,000 | 100 | 76 | 50 | 37,053,000 | | | |
| 3.30.02.02.01 | Fasilitasi Penerbitan Tanda Daftar Gudang | <i>Jumlah fasilitasi yang dilaksanakan</i> | | | | | 50 | 49,000,000 | 50 | 37,053,000 | 100 | 76 | 50 | 37,053,000 | | | |
| 3.30.02.03 | Penerbitan Surat Tanda Pendaftaran Waralaba (STPW) untuk Penerima Waralaba dari Waralaba Dalam Negeri | <i>Jumlah rekomendasi STPW yang diterbitkan</i> | | | | | 0 | 39,000,000 | | 38,073,500 | | 98 | | 38,073,500 | | | |
| 3.30.02.03.01 | Fasilitasi Perizinan Surat Tanda Pendaftaran dan/atau Lanjutan Waralaba (STPW) Dalam Negeri Terintegrasi secara Elektronik | <i>Jumlah fasilitasi perijinan STPW</i> | | | | | 50 | 39,000,000 | 50 | 38,073,500 | 100 | 98 | 50 | 38,073,500 | | | |
| 3.30.02.06 | Pengendalian Fasilitas Penyimpanan Bahan Berbahaya dan Pengawasan Distribusi, Pengemasan dan Pelabelan Bahan Berbahaya di Tingkat Daerah Kabupaten/ Kota | <i>Persentase Pengawasan distribusi B2</i> | | | 25 | 36,513,089 | 20 | 25,000,000 | 20 | 23,766,400 | 100 | 95 | 20 | 60,279,489 | | | |
| 3.30.02.06.03 | Pengawasan Distribusi, Pengemasan dan Pelabelan Bahan Berbahaya Terhadap Pengguna Akhir Bahan Berbahaya (PA-2) maupun Produsen B2 (P-B2) | <i>Jumlah monitoring dan evaluasi terhadap PA-B2 dan P-B2 yang dilaksanakan</i> | | | 5 | 36,513,089 | 5 | 25,000,000 | 5 | 23,766,400 | 100 | 95 | 5 | 60,279,489 | | | |
| | | <i>Jumlah laporan hasil pengawasan distribusi, pengemasan dan pelabelan bahan berbahaya terhadap distributor B2, Pengguna Akhir Bahan Berbahaya (PA-B2) maupun Produsen B2 (P-B2)</i> | | | | | | | | | | | | | | | |
| 3.30.03 | PROGRAM PENINGKATAN SARANA DISTRIBUSI PERDAGANGAN | <i>Persentase peningkatan sarana distribusi perdagangan</i> | 35 | 5,385,573,156 | 55 | 1,728,719,349 | 50 | 2,371,763,396 | 117 | 2,306,658,537 | 234 | 97 | 117 | 4,035,377,886 | 334 | 75 | |

| Kode | Urusan / Bidang Urusan Pemerintahan Daerah dan Program / Kegiatan | Indikator Kinerja Program (outcome) / Kegiatan (output) / Sub Kegiatan (output) | Capaian Kinerja P-RPJMD pada Tahun 2023 (Akhir Periode RPJMD) | | Realisasi Capaian Kinerja RKPD s/d Tahun 2021 | | Target Kinerja dan Anggaran RKPD Tahun berjalan yg dievaluasi Tahun 2022 | | Realisasi Capaian Kinerja dan Anggaran RKPD yang Dievaluasi Tahun 2022 | | Tingkat Capaian Kinerja dan Realisasi Anggaran RKPD (%) | | Realisasi Kinerja dan Anggaran RKPD s/d Tahun 2022 | | Tingkat Capaian Kinerja & Realisasi Anggaran RPJMD s/d (%) Tahun 2022 | | Perangkat Daerah Penanggung Jawab |
|---------------|---|--|---|---------------|---|---------------|--|---------------|--|---------------|---|-----|--|---------------|---|-----|-----------------------------------|
| | | | K | Rp. | K | Rp. | K | Rp. | K | Rp. | K | Rp. | K | Rp. | K | Rp. | |
| 1 | 2 | 3 | 4 | | 5 | | 6 | | 7 | | 8=7/6*100% | | 9 = 5 + 7 | | 10= 9/4*100% | | 11 |
| 3.30.03.01 | Pembangunan dan Pengelolaan Sarana Distribusi Perdagangan | Persentase Pembangunan dan Pengelolaan sarana Distribusi Perdagangan | | | 55 | 1,003,597,650 | 55 | 1,461,763,396 | 57 | 1,457,749,580 | 104 | 100 | 57 | 2,461,347,230 | | | |
| 3.30.03.01.01 | Penyediaan Sarana Distribusi Perdagangan | Jumlah Sarana Distribusi Perdagangan yang disediakan | | | 4 | 513,864,500 | 6 | 872,663,396 | 6 | 868,865,330 | 100 | 100 | 6 | 1,382,729,830 | | | |
| 3.30.03.01.02 | Fasilitasi Pengelolaan Sarana Distribusi Perdagangan | Jumlah Pengelolaan Sarana Distribusi Perdagangan yang difasilitasi | | | 4 | 489,733,150 | 12 | 589,100,000 | | 588,884,250 | 0 | 100 | | 1,078,617,400 | | | |
| 3.30.03.02 | Pembinaan Terhadap Pengelola Sarana Distribusi Perdagangan Masyarakat di Wilayah Kerjanya | Persentase pembinaan pengelola sarana distribusi perdagangan | | | 50 | 725,121,699 | 55 | 910,000,000 | | 848,908,957 | 0 | 93 | | 1,574,030,656 | | | |
| 3.30.03.02.01 | Pembinaan dan Pengendalian Pengelola Sarana Distribusi Perdagangan | Jumlah Pengelola Sarana Distribusi Perdagangan Masyarakat di wilayah kerjanya yang dibina | | | 32 | 615,818,790 | 32 | 610,000,000 | 32.00 | 604,418,257 | 100 | 99 | 32.00 | 1,220,237,047 | | | |
| 3.30.03.02.02 | Pemberdayaan Pengelola Sarana Distribusi Perdagangan | Jumlah pemberdayaan pengelola sarana distribusi perdagangan | | | 14 | 109,302,909 | 30 | 300,000,000 | | 244,490,700 | 0 | 81 | | 353,793,609 | | | |
| 3.30.04 | PROGRAM STABILISASI HARGA BARANG KEBUTUHAN POKOK DAN BARANG PENTING | Persentase Ketersediaan Barang Kebutuhan Pokok dan Barang Penting Lainnya | 90 | 2,612,981,594 | 8.92 | 694,992,478 | 80 | 779,950,000 | 147 | 758,029,957 | 184 | 97 | 147 | 1,453,022,435 | 163 | 56 | |
| 3.30.04.01 | Menjamin Ketersediaan Barang Kebutuhan Pokok dan Barang Penting di Tingkat Daerah Kab/ Kota | Persentase terjaminnya ketersediaan barang pokok dan barang penting lainnya | | | 80 | 16,908,500 | 80 | 34,950,000 | 100 | 34,277,825 | 125 | 98 | 100 | 51,186,325 | | | |
| 3.30.04.01.01 | Koordinasi dan Sinkronisasi Ketersediaan Barang Kebutuhan Pokok dan Barang Penting di Tingkat Agen dan Pasar Rakyat | Jumlah laporan koordinasi dan sinkronisasi ketersediaan barang kebutuhan pokok dan barang penting di tingkat agen dan pasar rakyat | | | | | 0 | 0 | | 0 | | | | | | | |
| 3.30.04.01.03 | Pengendalian Ketersediaan Barang Kebutuhan Pokok dan Barang Penting di Tingkat Agen dan Pasar Rakyat | Jumlah Ketersediaan Barang Kebutuhan Pokok dan Barang Penting di Tingkat Agen dan Pasar Rakyat yang di kendalikan | | | 16 | 16,908,500 | 16 | 34,950,000 | 16 | 34,277,825 | 100 | 98 | 16 | 51,186,325 | | | |
| 3.30.04.02 | Pengendalian Harga, dan Stok Barang Kebutuhan Pokok dan Barang Penting di Tingkat Pasar Kab/Kota | Persentase pengendalian harga dan stok barang kebutuhan pokok dan barang penting | | | 80 | 653,876,269 | 80 | 716,500,000 | 100 | 699,162,246 | 125 | 98 | 100 | 1,353,038,515 | | | |
| 3.30.04.02.01 | Pemantauan Harga dan Stok Barang Kebutuhan Pokok dan Barang Penting pada Pelaku Usaha Distribusi Barang dalam 1 (Satu) Kabupaten/Kota | Jumlah Laporan Pemantauan Harga dan Stok Barang Kebutuhan Pokok dan Barang Penting pada Pelaku Usaha Distribusi Barang dalam 1 (Satu) Kabupaten/Kota | | | | | 0 | 10,000,000 | 75 | 9,165,964 | 100 | 92 | 75 | 9,165,964 | | | |
| 3.30.04.02.02 | Pemantauan Harga dan Stok Barang Kebutuhan Pokok dan Barang Penting pada Pasar Rakyat yang Terintegrasi dalam Sistem Informasi Perdagangan | Jumlah Komoditi yang di pantau di tingkat pasar | | | | 74,707,180 | 28 | 155,500,000 | 28 | 154,671,896 | 100 | 99 | 28 | 229,379,076 | | | |
| 3.30.04.02.03 | Pelaksanaan Operasi Pasar Reguler dan Pasar Khusus yang Berdampak dalam 1 (satu) Kab/Kota | Jumlah Pelaksanaan Operasi Pasar | | | | 579,169,089 | 23 | 551,000,000 | | 535,324,386 | 0 | 97 | | 1,114,493,475 | | | |
| 3.30.04.03 | Pengawasan Pupuk dan Pestisida Bersubsidi di Tingkat Daerah Kab/Kota | Persentase pengawasan pupuk dan pestisida | | | 100 | 24,207,709 | 100 | 28,500,000 | | 24,589,886 | 0 | 86 | | 48,797,595 | | | |
| 3.30.04.03.03 | Pengawasan Penyaluran dan Penggunaan Pupuk dan Pestisida Bersubsidi | Jumlah distributor dan agen yang dipantau | | | 25 | 24,207,709 | 117 | 28,500,000 | | 24,589,886 | 0 | 86 | | 48,797,595 | | | |
| 3.30.05 | PROGRAM PENGEMBANGAN EKSPOR | Persentase peningkatan fasilitas Produk Ekspor Unggulan | 65 | 698,608,023 | 75 | 34,843,065 | 65 | 95,000,000 | 71 | 91,028,965 | 109 | 96 | 71 | 125,872,030 | 109 | 18 | |
| 3.30.05.01 | Penyelenggaraan Promosi Dagang melalui Pameran Dagang dan Misi Dagang bagi Produk Ekspor Unggulan yang terdapat pada 1 (satu) Daerah Kabupaten/Kota | Persentase pelaksanaan promosi bagi produk ekspor | | | 3 | 34,843,065 | 4 | 95,000,000 | | 91,028,965 | 0 | 96 | | 125,872,030 | | | |
| 3.30.05.01.02 | Pameran Dagang Nasional | | | | 1 | 64,177,190 | 0 | 0 | 0 | 0 | 0 | 0 | 0 | 64,177,190 | | | |
| 3.30.05.01.04 | Misi Dagang bagi Produk Ekspor Unggulan | jumlah Pelaksanaan Misi Dagang | | | 2 | 34,843,065 | 3 | 95,000,000 | | 91,028,965 | 0 | 96 | | 125,872,030 | | | |
| 3.30.06 | PROGRAM STANDARDISASI DAN PERLINDUNGAN KONSUMEN | Persentase Peningkatan perlindungan konsumen | 100 | 479,302,324 | 95 | 204,460,860 | 95 | 272,450,000 | 0.51 | 271,865,302 | 0.54 | 100 | 0.51 | 476,326,162 | 0.51 | 99 | |

| Kode | Urusan / Bidang Urusan Pemerintahan Daerah dan Program / Kegiatan | Indikator Kinerja Program (outcome) / Kegiatan (output) / Sub Kegiatan (output) | Capaian Kinerja P-RPJMD pada Tahun 2023 (Akhir Periode RPJMD) | | Realisasi Capaian Kinerja RKPD s/d Tahun 2021 | | Target Kinerja dan Anggaran RKPD Tahun berjalan yg dievaluasi Tahun 2022 | | Realisasi Capaian Kinerja dan Anggaran RKPD yang Dievaluasi Tahun 2022 | | Tingkat Capaian Kinerja dan Realisasi Anggaran RKPD (%) | | Realisasi Kinerja dan Anggaran RKPD s/d Tahun 2022 | | Tingkat Capaian Kinerja & Realisasi Anggaran RPJMD s/d (%) Tahun 2022 | | Perangkat Daerah Penanggung Jawab |
|---|--|--|---|-------------|---|-------------|--|-------------|--|-------------|---|-----|--|-------------|---|--------|-----------------------------------|
| | | | K | Rp. | K | Rp. | K | Rp. | K | Rp. | K | Rp. | K | Rp. | K | Rp. | |
| 1 | 2 | 3 | 4 | | 5 | | 6 | | 7 | | 8=7/6*100% | | 9 = 5 + 7 | | 10= 9/4*100% | | 11 |
| 3.30.06.01 | Pelaksanaan Metrologi Legal, Berupa Tera, Tera Ulang, dan Pengawasan | Persentase peningkatan Pelaksanaan Metrologi legal | | | 95 | 204,460,860 | 98 | 272,450,000 | | 271,865,302 | 0 | 100 | | 476,326,162 | | | |
| 3.30.06.01.01 | Pelaksanaan Metrologi Legal, Berupa Tera, Tera Ulang | Jumlah UTPP yang tera/tera ulang | | | 6,220 | 164,067,730 | 5,800 | 200,000,000 | 6,252 | 199,732,602 | 108 | 100 | 6,252 | 363,800,332 | | | |
| 3.30.06.01.02 | Pengawasan/Penyuluhan Metrologi Legal | Jumlah wajib tera ulang yang mengikuti penyuluhan | | | 150 | 40,393,130 | 50 | 72,450,000 | | 72,132,700 | 0 | 100 | | 112,525,830 | | | |
| 3.30.07 | PROGRAM PENGGUNAAN DAN PEMASARAN PRODUK DALAM NEGERI | Persentase peningkatan penjualan produk dalam negeri | 70 | 959,910,807 | 65 | 95,324,701 | 60 | 320,000,000 | 300 | 307,137,696 | 500 | 96 | 300 | 402,462,397 | 429 | 42 | |
| 3.30.07.01 | Pelaksanaan Promosi, Pemasaran dan Peningkatan Penggunaan Produk Dalam Negeri | Persentase penjualan produk dalam negeri | | | 50 | 95,324,701 | 60 | 320,000,000 | 80 | 307,137,696 | 133 | 96 | 80 | 402,462,397 | | | |
| 3.30.07.01.01 | Pelaksanaan Promosi Penggunaan Produk Dalam Negeri di Tingkat Kabupaten/Kota | Jumlah pelaksanaan promosi | | | 0 | 0 | 3 | 250,000,000 | 3 | 244,039,246 | 100 | 98 | 3 | 244,039,246 | | | |
| 3.30.07.01.02 | Pemasaran dan Peningkatan Penggunaan Produk Dalam Negeri di Tingkat Kabupaten/Kota | Jumlah fasilitas pemasaran produk dalam negeri | | | 0 | 0 | 2 | 70,000,000 | 1 | 63,098,450 | 50 | 90 | 1 | 63,098,450 | | | |
| | Peningkatan Sistem dan Jaringan Informasi Perdagangan | Jumlah sistem informasi perdagangan yang tersedia | | | 1 | 95,324,701 | 0 | 0 | 0 | 0 | 0 | 0 | 0 | 0 | | | |
| RATA-RATA CAPAIAN KINERJA URUSAN PEMERINTAH BIDANG PERDAGANGAN (%) | | | | | | | | | | | | | | | 207.24 | 58.72 | |
| PREDIKAT KINERJA | | | | | | | | | | | | | | | Sangat Tinggi | Rendah | |
| 3.31 | URUSAN PEMERINTAH BIDANG INDUSTRI | | | | | | | | | | | | | | | | Dinas Tenaga Kerja |
| 3.31.02 | PROGRAM PERENCANAAN PEMBANGUNAN INDUSTRI | Jumlah rencana pembangunan industri | 1 | 628,077,139 | 1 | 157,186,850 | 1 | 572,637,555 | 1 | 330,102,370 | 100 | 58 | 1 | 487,289,220 | 100 | 78 | |
| 3.31.02.01 | Penyusunan dan Evaluasi Rencana Pembangunan Industri Kabupaten/Kota | Jumlah Dokumen Rencana Pembangunan Industri | | | 1 | 157,186,850 | 1 | 572,637,555 | 1 | 330,102,370 | 100 | 58 | 1 | 487,289,220 | | | |
| | | Jumlah IKM yang mampu mengrmbangkan Produk khas Daerah. | | | 30 | | 30 | | 30 | | 100 | | 30 | | | | |
| 3.31.02.01.01 | Penyusunan Rencana Pembangunan Industri Kabupaten/Kota | Jumlah Dokumen Rencana Pembangunan Industri | | | 0 | | 1 | 187,936,110 | 1.00 | 133,632,620 | 100 | 71 | 1.00 | 133,632,620 | | | |
| 3.31.02.01.03 | Koordinasi, Sinkronisasi, dan pelaksanaan Pembangunan Sumber Daya Industri | Jumlah Laporan hasil korrdinasi | | | | 95,643,000 | 1 | 123,701,445 | 1.00 | 109,779,500 | 100 | 89 | 1.00 | 205,422,500 | | | |
| 3.31.02.01.05 | Koordinasi, Sinkronisasi, dan Pelaksanaan Pemberdayaan Industri dan Peran Serta Masyarakat | Jumlah Dokumen Hasil Koordinasi, Sinkronisasi dan Pelaksanaan Pemberdayaan Industri dan Peran Serta Masyarakat | | | | 61,543,850 | 1 | 261,000,000 | 1 | 86,690,250 | 100 | 33 | 1 | 148,234,100 | | | |
| | | Jumlah IKM yang mampu mengembangkan produk khas daerah | | | 40 | | | | | | | | | | | | |
| 3.31.03 | PROGRAM PENGENDALIAN IZIN USAHA INDUSTRI KABUPATEN/KOTA | Persentase IKM yang mendapatkan izin usaha. | 18.072 | 309,688,265 | 8.05 | 18,064,100 | 12.048 | 21,500,000 | 6 | 15,668,100 | 50 | 73 | 6 | 33,732,200 | 33 | 11 | |
| 3.31.03.01 | Penerbitan Izin Usaha Industri (IUI), Izin Perluasan Usaha Industri (IPUI), Izin Usaha Kawasan Industri (IUKI) dan Izin Perluasan Kawasan Industri (IPKI) Kewenangan Kabupaten/Kota | Jumlah Penerbitan IUI, IPUI, IUKI dan IPKI | | | 40 | 18,064,100 | 50 | 21,500,000 | 3 | 15,668,100 | 6 | 73 | 3 | 33,732,200 | | | |
| 3.31.03.01.01 | Fasilitasi Pemenuhan Komitmen perolehan IUI, IPUI, IUKI dan IPKI Kewenangan Kabupaten/Kota dalam Sistem Informasi Industri Nasional (SIINas) yang Terintegrasi dengan Sistem Pelayanan Perijinan Berusaha Teintegrasi secara Elektronik. | Jumlah Dokumen Hasil Fasilitasi Verifikasi Teknis Pemenuhan Kesesuaian Persyaratan Teknis Perizinan Berusaha Sektor Industri dan/atau dalam rangka Perluasan Usaha untuk Bidang Usaha dengan Risiko Usaha Menengah-Tinggi dan Tinggi, Melalui SIINas yang Terintegrasi dengan Sistem OSS | | | | 18,064,100 | 1 | 21,500,000 | 1 | 15,668,100 | 100 | 73 | 1 | 33,732,200 | | | |
| | | Jumlah IKM yang paham Kepengurusan IUI | | | 40 | | | | | | | | | | | | |

| Kode | Urusan / Bidang Urusan Pemerintahan Daerah dan Program / Kegiatan | Indikator Kinerja Program (outcome) / Kegiatan (output) / Sub Kegiatan (output) | Capaian Kinerja P-RPJMD pada Tahun 2023 (Akhir Periode RPJMD) | | Realisasi Capaian Kinerja RKPD s/d Tahun 2021 | | Target Kinerja dan Anggaran RKPD Tahun berjalan yg dievaluasi Tahun 2022 | | Realisasi Capaian Kinerja dan Anggaran RKPD yang Dievaluasi Tahun 2022 | | Tingkat Capaian Kinerja dan Realisasi Anggaran RKPD (%) | | Realisasi Kinerja dan Anggaran RKPD s/d Tahun 2022 | | Tingkat Capaian Kinerja & Realisasi Anggaran RPJMD s/d (%) Tahun 2022 | | Perangkat Daerah Penanggung Jawab |
|--|--|--|---|----------------|---|----------------|--|----------------|--|----------------|---|-----|--|----------------|---|---------------|-----------------------------------|
| | | | K | Rp. | K | Rp. | K | Rp. | K | Rp. | K | Rp. | K | Rp. | K | Rp. | |
| 1 | 2 | 3 | 4 | | 5 | | 6 | | 7 | | 8=7/6*100% | | 9 = 5 + 7 | | 10= 9/4*100% | | 11 |
| 3.31.04 | PROGRAM PENGELOLAAN SISTEM INFORMASI INDUSTRI NASIONAL | Presentase IKM yang memanfaatkan SIINas | 18.072 | 179,511,662 | 1.3 | 14,905,400 | 12.04 | 30,000,000 | 46 | 20,073,450 | 382 | 67 | 46 | 34,978,850 | 255 | 19 | |
| 3.31.04.01 | Penyediaan Informasi Industri untuk Informasi Industri untuk IUI, IPUJ, IUKI dan IPKI Kewenangan Kabupaten/Kota | Persentase updating Data Sistem Informasi Industri | | | 68 | 14,905,400 | 100 | 30,000,000 | 48 | 20,073,450 | 48 | | 48 | 34,978,850 | | | |
| 3.31.04.01.01 | Fasilitasi Pengumpulan, Pengolahan dan Analisis Data Industri, Data Kawasan Industri serta Data Lain Lingkup Kab/Kota melalui Sistem Informasi Industri Nasional | Jumlah Dokumen Hasil Fasilitasi Pengumpulan, Pengolahan dan Analisis Data Industri, Data Kawasan Industri serta Data Lain Lingkup Kabupaten/Kota Melalui Sistem Informasi Industri Nasional (SIINas) | | | | 14,905,400 | 1 | 30,000,000 | 1.00 | 20,073,450 | 100 | 67 | 1.00 | 34,978,850 | | | |
| | | Jumlah IKM yang memanfaatkan SIINas | | | 34 | | | | | | | | | | | | |
| RATA-RATA CAPAIAN KINERJA URUSAN PEMERINTAH BIDANG INDUSTRI (%) | | | | | | | | | | | | | | | 129.25 | 35.99 | |
| PREDIKAT KINERJA | | | | | | | | | | | | | | | Sangat Tinggi | Sangat Rendah | |
| 3.32 | URUSAN PEMERINTAH BIDANG TRANSMIGRASI | | | | | | | | | | | | | | | | Dinas Tenaga Kerja |
| 3.32.04 | PROGRAM PENGEMBANGAN KAWASAN TRANSMIGRASI | Persentase Transmigran Umum yang berhasil | 100 | 190,930,853 | 0 | 21,437,750 | 100 | 56,274,000 | 100 | 45,995,600 | 100 | 82 | 100 | 67,433,350 | 100 | 35 | |
| 3.32.04.01 | Pengembangan Satuan Permukiman pada Tahap Kemandirian | Jumlah calon Transmigran yang diseleksi | | | 5 | 21,437,750 | 7 | 56,274,000 | 7 | 45,995,600 | 100 | 82 | 7 | 67,433,350 | | | |
| 3.32.04.01.02 | Penguatan SDM dalam rangka Kemandirian Satuan Permukiman | Jumlah Kepala Keluarga yang Dibina | | | | 21,437,750 | 2 | 56,274,000 | 2 | 45,995,600 | 100 | 82 | 2 | 67,433,350 | | | |
| | Penguatan Infrastruktur Sosial, Ekonomi dan Kelembagaan dalam rangka Kemandirian Satuan Permukiman | Jumlah calon transmigran siap Berangkat | | | 0 | | | | | | | | | | | | |
| RATA-RATA CAPAIAN KINERJA URUSAN PEMERINTAH BIDANG TRANSMIGRASI(%) | | | | | | | | | | | | | | | 100.00 | 35.32 | |
| PREDIKAT KINERJA | | | | | | | | | | | | | | | Sangat Tinggi | Sangat Rendah | |
| 4.01 | UNSUR SEKRETARIAT DAERAH | | | | | | | | | | | | | | | | Bagian Umum |
| 4.01.01 | PROGRAM PENUNJANG URUSAN PEMERINTAHAN DAERAH KABUPATEN /KOTA | Persentase Kegiatan Kepala Daerah dan Wakil Kepala Daerah yang di Fasilitasi | 100 | 81,068,607,585 | 99.23 | 25,821,108,849 | 90 | 29,490,876,298 | 92 | 27,261,879,541 | 102 | 92 | 92 | 53,082,988,390 | 92 | 65 | |
| | | Tingkat Kepuasan Pelayanan Kesekretariatan Daerah | 90 | | 80 | | 80 | | 80.20 | | 100 | | 80.20 | | 89 | | |
| 4.01.01.01 | Perencanaan, Penganggaran, dan Evaluasi Kinerja Perangkat Daerah | Jumlah dokumentasi pemerintahan yang sesuai dengan peraturan yang berlaku | | | | 777,492,720 | 16 | 317,153,256 | 15 | 285,612,916 | 94 | 90 | 15 | 1,063,105,636 | | | |
| 4.01.01.01.01 | Penyusunan Dokumen Perencanaan Perangkat Daerah | Jumlah dokumen perencanaan yang tersusun | | | 14 | 777,492,720 | 11 | 234,443,736 | 7 | 217,901,716 | 64 | 93 | 7 | 995,394,436 | | | |
| | | Jumlah dokumen DPA SKPD dan perubahan DPA SKPD yang tersusun | | | | | 4 | | 4 | | 100 | | 4 | | | | |
| | | Jumlah dokumen RKASKPD dan perubahan RKA SKPD yang tersusun | | | | | 4 | | 4 | | 100 | | 4 | | | | |
| 4.01.01.01.06 | Koordinasi dan Penyusunan Laporan Capaian Kinerja dan Ikhtisar Realisasi Kinerja SKPD | Jumlah dokumen laporan capaian kinerja dan ikhtisar realisasi kinerja SKPD yang tersusun | | | | | 2 | 82,709,520 | 2 | 67,711,200 | 100 | 82 | 2 | 67,711,200 | | | |
| | | Jumlah dokumen evaluasi kinerja perangkat daerah yg tersusun | | | | | 3 | | 0 | | 0 | | 0 | | | | |
| 4.01.01.02 | Kegiatan Administrasi Keuangan Perangkat Daerah | Prosentase pengelolaan administrasi keuangan Sekretariat Daerah | | | 94.86 | 12,619,958,603 | 100 | 14,388,455,307 | 96 | 13,855,062,692 | 96 | 96 | 96 | 26,475,021,295 | | | |
| 4.01.01.02.01 | Penyediaan Gaji dan Tunjangan ASN | Jumlah penyediaan Gaji dan tunjangan ASN sekretariat daerah | | | 14 | 12,619,958,603 | 14 | 14,385,411,695 | 8 | 13,854,240,192 | 57 | 96 | 8 | 26,474,198,795 | | | |
| 4.01.01.02.07 | Koordinasi dan Penyusunan Laporan Keuangan Bulanan/Triwulanan/Semesteran SKPD | Jumlah dokumen koordinasi dan penyusunan laporan keuangan bulanan/triwulanan/ semesteran sekretariat daerah | | | 0 | | 0 | 3,043,612 | 0 | 822,500 | 0 | 27 | 0 | 822,500 | | | |
| 4.01.01.03 | Administrasi Barang Milik Daerah pada Perangkat Daerah | Prosentase Pengelolaan Administrasi Barang Milik Daerah Sekretariat Daerah | | | 0 | | 0 | | 0 | | 0 | 0 | 0 | | | | |

| Kode | Urusan / Bidang Urusan Pemerintahan Daerah dan Program / Kegiatan | Indikator Kinerja Program (outcome) / Kegiatan (output) / Sub Kegiatan (output) | Capaian Kinerja P-RPJMD pada Tahun 2023 (Akhir Periode RPJMD) | | Realisasi Capaian Kinerja RKPD s/d Tahun 2021 | | Target Kinerja dan Anggaran RKPD Tahun berjalan yg dievaluasi Tahun 2022 | | Realisasi Capaian Kinerja dan Anggaran RKPD yang Dievaluasi Tahun 2022 | | Tingkat Capaian Kinerja dan Realisasi Anggaran RKPD (%) | | Realisasi Kinerja dan Anggaran RKPD s/d Tahun 2022 | | Tingkat Capaian Kinerja & Realisasi Anggaran RPJMD s/d (%) Tahun 2022 | | Perangkat Daerah Penanggung Jawab | |
|---------------|--|---|---|-----|---|---------------|--|---------------|--|---------------|---|-----------|--|---------------|---|-----|-----------------------------------|---|
| | | | 4 | | 5 | | 6 | | 7 | | 8=7/6*100% | | 9 = 5 + 7 | | 10= 9/4*100% | | | |
| | | | K | Rp. | K | Rp. | K | Rp. | K | Rp. | K | Rp. | K | Rp. | K | Rp. | | K |
| | | Jumlah dokumentasi pemerintahan yang sesuai dengan peraturan yang berlaku | | | 14 | | | | 0 | | 0 | 0 | 0 | | | | | |
| 4.01.01.01.06 | Penatausahaan Barang Milik Daerah pada SKPD | Jumlah penatausahaan barang milik daerah sekretariat daerah | | | 0 | 0 | 20 | 0 | 0 | 0 | 0 | 0 | 0 | 0 | 0 | | | |
| 4.01.01.05 | Kegiatan Administrasi Kepegawaian Perangkat Daerah | Prosentase Pengelolaan Administrasi Kepegawaian Sekretariat Daerah | | | 0 | 0 | 100 | 0 | 0 | 0 | 0 | 0 | 0 | 0 | 0 | | | |
| 4.01.01.05.03 | Pendataan dan Pengolahan Administrasi Kepegawaian | Jumlah dokumen pendataan dan pengolah Administrasi Kepegawaian Sekretariat Daerah | | | 0 | 0 | 125 | 0 | 0 | 0 | 0 | 0 | 0 | 0 | 0 | | | |
| 4.01.01.06 | Kegiatan Administrasi Umum Perangkat Daerah | Prosentase Pengelolaan Administrasi Umum Sekretariat Daerah | | | 98 | 3,617,146,289 | 100 | 3,541,885,163 | 100 | 3,219,011,772 | 100 | 91 | 100 | 6,836,158,061 | | | | |
| 4.01.01.06.01 | Penyediaan Komponen Instalasi Listrik/Penerangan Bangunan Kantor | Jumlah komponen Instalasi Listrik/Penerangan Bangunan Kantor Sekretariat Daerah | | | 20 | 34,648,675 | 20 | 38,313,048 | 12 | 38,301,016 | 60 | 100 | 12 | 72,949,691 | | | | |
| 4.01.01.06.02 | Penyediaan Peralatan dan Perlengkapan Kantor | Jumlah peralatan dan perlengkapan kantor Sekretariat Daerah | | | 48 | 164,263,200 | 50 | 46,112,573 | 40 | 45,201,935 | 80 | 98 | 40 | 209,465,135 | | | | |
| 4.01.01.06.03 | Penyediaan Peralatan Rumah Tangga | Jumlah peralatan rumah tangga Sekretariat Daerah | | | 20 | 256,313,605 | 23 | 178,540,351 | 19 | 175,216,279 | 83 | 98 | 19 | 431,529,884 | | | | |
| 4.01.01.06.04 | Penyediaan Bahan Logistik Kantor | Jumlah bahan logistik kantor Sekretariat Daerah | | | 34 | 136,404,615 | 35 | 448,808,590 | 30 | 425,549,623 | 86 | 95 | 30 | 561,954,238 | | | | |
| 4.01.01.06.05 | Penyediaan Barang Cetak dan Pengandaan | Jumlah jenis barang cetakan dan pengandaan Sekretariat Daerah | | | 7 | 389,088,507 | 8 | 222,668,205 | 8 | 217,297,780 | 100 | 98 | 8 | 606,386,287 | | | | |
| 4.01.01.06.06 | Penyediaan Bahan Bacaan dan Peraturan Perundang-undangan | Jumlah langganan bahan bacaan Sekretariat Daerah | | | 100 | 24,834,000 | 120 | 17,490,000 | 52 | 16,856,000 | 43 | 96 | 52 | 41,690,000 | | | | |
| 4.01.01.06.07 | Penyediaan Bahan/Material | Jumlah ketersediaan bahan/material Sekretariat Daerah | | | 4 | 26,387,900 | 3 | 135,532,255 | 2 | 125,211,331 | 67 | 92 | 2 | 151,599,231 | | | | |
| 4.01.01.06.08 | Fasilitasi Kunjungan Tamu | Jumlah kunjungan tamu ke sekretariat daerah | | | 0 | 0 | 90 | 30,890,000 | 10 | 15,311,099 | 11 | 50 | 10 | 15,311,099 | | | | |
| 4.01.01.06.09 | Penyelenggaraan Rapat Koordinasi dan Konsultasi SKPD | Jumlah dokumen laporan rapat koordinsai dan konsultasi Sekretariat Daerah | | | 110 | 2,585,205,787 | 120 | 2,423,530,141 | 73 | 2,160,066,709 | 61 | 89 | 73 | 4,745,272,496 | | | | |
| 1.01.01.07 | Kegiatan Pengadaan Barang Milik Daerah Penunjang Urusan Pemerintah Daerah | Prosentase Pengadaan Barang Milik Daerah Penunjang Urusan Pemerintah Daerah sesuai kebutuhan | | | 2 | 248,323,000 | 100 | 1,216,702,184 | 87 | 1,090,204,320 | 87 | 90 | 87 | 1,338,527,320 | | | | |
| 1.01.01.07.01 | Pengadaan Kendaraan Perorangan Dinas atau Kendaraan Dinas Jabatan | Jumlah Kendaraan Perorangan Dinas atau Kendaraan Dinas Jabatan sesuai klasifikasi | | | 0 | 0 | 2 | 750,000,000 | 0 | 726,000,000 | 0 | 97 | 0 | 726,000,000 | | | | |
| 1.01.01.07.05 | Pengadaan Mebel | Jumlah mebel sekretariat daerah | | | 0 | 0 | 2 | 176,774,643 | 2 | 176,401,200 | 100 | 100 | 2 | 176,401,200 | | | | |
| 1.01.01.07.06 | Pengadaan Peralatan dan Mesin Lainnya | Jumlah Peralatan dan Mesin Lainnya Sekretariat Daerah | | | 2 | 248,323,000 | 2 | 289,927,541 | 2 | 187,803,120 | 100 | 65 | 2 | 436,126,120 | | | | |
| 1.01.01.07.10 | Pengadaan Sarana dan Prasarana Gedung Kantor atau Bangunan Lainnya | Jumlah sarana dan prasarana gedung kantor atau bangunan lainnya sekretariat daerah | | | 0 | 0 | 2 | 0 | 0 | 0 | 0 | 0 | 0 | 0 | | | | |
| 4.01.01.08 | Kegiatan Penyediaan Jasa Penunjang Urusan Pemerintahan Daerah | Prosentase Pengelolaan Penyediaan Jasa Penunjang Urusan Pemerintah Daerah | | | 100 | 4,000,839,064 | 100 | 4,358,993,273 | 100 | 3,694,457,624 | 100 | 85 | 100 | 7,695,296,688 | | | | |
| 4.01.01.08.01 | Penyediaan Jasa Surat Menyurat | Jumlah jasa surat menyurat Sekretariat Daerah | | | 2 | 20,153,000 | 2 | 13,000,000 | 2 | 12,536,000 | 100 | 96 | 2 | 32,689,000 | | | | |
| 4.01.01.08.02 | Penyediaan Jasa Komunikasi, Sumber Daya Air dan Listrik | Jumlah Penyediaan jasa Komunikasi, Sumber Daya Air dan Listrik Sekretariat Daerah | | | 12 | 1,102,392,001 | 12 | 1,292,907,724 | 6 | 1,232,701,879 | 50 | 95 | 6 | 2,335,093,880 | | | | |
| 4.01.01.08.03 | Penyediaan Jasa Peralatan dan Perlengkapan Kantor | Jumlah Penyediaan Jasa Peralatan dan Perlengkapan Kantor Sekretariat Daerah | | | 15 | 588,122,844 | 15 | 521,765,007 | 10 | 519,470,037 | 67 | 99.560153 | 10 | 1,107,592,881 | | | | |
| 4.01.01.08.04 | Penyediaan Jasa Pelayanan Umum Kantor | Jumlah penyediaan jasa pelayanan umum kantor | | | 5 | 2,290,171,219 | 20 | 2,531,320,542 | 17 | 2,449,219,745 | 85 | 97 | 17 | 4,739,390,964 | | | | |
| 4.01.01.09 | Kegiatan pemeliharaan Barang Milik Daerah Penunjang Urusan Pemerintah Daerah | Prosentase Pemeliharaan Barang Milik Daerah Penunjang Urusan Pemerintah Daerah sesuai kebutuhan | | | 94.42 | 2,601,477,981 | 100 | 2,913,784,289 | 50 | 2,883,793,970 | 50 | 99 | 50 | 5,485,271,951 | | | | |

| Kode | Urusan / Bidang Urusan Pemerintahan Daerah dan Program / Kegiatan | Indikator Kinerja Program (outcome) / Kegiatan (output) / Sub Kegiatan (output) | Capaian Kinerja P-RPJMD pada Tahun 2023 (Akhir Periode RPJMD) | | Realisasi Capaian Kinerja RKPD s/d Tahun 2021 | | Target Kinerja dan Anggaran RKPD Tahun berjalan yg dievaluasi Tahun 2022 | | Realisasi Capaian Kinerja dan Anggaran RKPD yang Dievaluasi Tahun 2022 | | Tingkat Capaian Kinerja dan Realisasi Anggaran RKPD (%) | | Realisasi Kinerja dan Anggaran RKPD s/d Tahun 2022 | | Tingkat Capaian Kinerja & Realisasi Anggaran RPJMD s/d (%) Tahun 2022 | | Perangkat Daerah Penanggung Jawab |
|---------------|--|---|---|---------------|---|---------------|--|---------------|--|---------------|---|-----|--|---------------|---|-----|-----------------------------------|
| | | | K | Rp. | K | Rp. | K | Rp. | K | Rp. | K | Rp. | K | Rp. | K | Rp. | |
| 1 | 2 | 3 | 4 | | 5 | | 6 | | 7 | | 8=7/6*100% | | 9 = 5 + 7 | | 10= 9/4*100% | | 11 |
| 4.01.01.09.01 | Penyediaan Jasa Pemeliharaan, Biaya Pemeliharaan dan Pajak Kendaraan Perorangan Dinas atau Kendaraan Dinas Jabatan | Jumlah Jasa Pemeliharaan, Biaya Pemeliharaan dan Pajak Kendaraan Perorangan Dinas atau Kendaraan Dinas Jabatan Sekretariat Daerah | | | 18 | 1,773,753,780 | 20 | 2,384,381,453 | 16 | 2,359,796,819 | 80 | 99 | 16 | 4,133,550,599 | | | |
| 4.01.01.09.05 | Pemeliharaan Mebel | Jumlah mebel Sekretariat Daerah yang terpelihara secara rutin/berkala | | | 2 | 63,559,100 | 16 | 43,972,800 | 16 | 43073550 | 100 | 98 | 16 | 106,632,650 | | | |
| 4.01.01.09.06 | Pemeliharaan Peralatan dan Mesin Lainnya | Jumlah peralatan dan mesin lainnya sekretariat daerah yang terpelihara secara rutin/berkala | | | 0 | 0 | 5 | 104,000,000 | 3 | 103,419,376 | 60 | 99 | 3 | 103,419,376 | | | |
| 4.01.01.09.09 | Pemeliharaan/ Rehabilitasi Gedung Kantor dan Bangunan Lainnya | Jumlah Gedung Kantor dan Bangunan Lainnya Sekretariat Daerah yang terpelihara secara rutin/berkala | | | 2 | 764,165,101 | 2 | 381,430,036 | 2 | 377,504,225 | 100 | 99 | 2 | 1,141,669,326 | | | |
| 4.01.01.11 | Kegiatan Administrasi Keuangan dan Operasional Kepala Daerah dan Wakil Kepala Daerah | Prosentase Kegiatan Administrasi Keuangan dan Operasional Kepala Daerah dan Wakil Kepala Daerah yang terpenuhi | | | | 1,955,871,192 | 100 | 802,367,826 | 50 | 664,345,537 | 50 | 83 | 50 | 2,620,216,729 | | | |
| 4.01.01.11.01 | Penyediaan Gaji dan Tunjangan Kepala Daerah dan Wakil Kepala Daerah | Jumlah penyediaan gaji dan tunjangan kepala daerah dan wakil kepala daerah yang terpenuhi | | | 20 | 760,700,236 | 28 | 164,717,826 | 14 | 91,828,712 | 50 | 56 | 14 | 852,528,948 | | | |
| 4.01.01.11.02 | Penyediaan Pakaian Dinas dan Atribut Kelengkapan Kepala Daerah dan Wakil Kepala Daerah | Jumlah pakaian dinas dan atribut kelengkapan KDH/WKDH yang terpenuhi | | | 0 | 0 | 10 | 130,200,000 | 2 | 92,633,825 | 20 | 71 | 2 | 92,633,825 | | | |
| 4.01.01.11.03 | Pelaksanaan Medical Check Up Kepala Daerah dan Wakil Kepala Daerah | Jumlah medical check up KDH/WKDH yang terfasilitasi | | | 0 | 0 | 2 | 35,000,000 | 2 | 19813000 | 100 | 57 | 2 | 19,813,000 | | | |
| 4.01.01.11.04 | Penyediaan Dana Penunjang Operasional Kepala Daerah dan Wakil Kepala Daerah | Penyediaan dana penunjang operasional kepala daerah dan wakil kepala daerah yang terfasilitasi | | | 2 | 1,195,170,956 | 24 | 472,450,000 | 24 | 460,070,000 | 100 | 97 | 24 | 1,655,240,956 | | | |
| 4.01.01.12 | Fasilitasi Kerumahantagaan Sekretariat Daerah | Prosentase kebutuhan rumah tangga Sekretariat Daerah yang terpenuhi | | | 0 | 0 | 85 | 1,951,535,000 | 50 | 1,569,390,710 | 59 | 80 | 50 | 1,569,390,710 | | | |
| 4.01.01.12.01 | Penyediaan Kebutuhan Rumah Tangga Kepala Daerah | Jumlah kebutuhan rumah tangga kepala daerah yang terfasilitasi | | | 0 | 0 | 10 | 907,474,000 | 6 | 769,247,453 | 60 | 85 | 6 | 769,247,453 | | | |
| 4.01.01.12.02 | Penyediaan Kebutuhan Rumah Tangga Wakil Kepala Daerah | penyediaan kebutuhan rumah tangga wakil kepala daerah yang terfasilitasi | | | 0 | 0 | 10 | 729,371,000 | 6 | 638,618,681 | 60 | 88 | 6 | 638,618,681 | | | |
| 4.01.01.12.03 | Penyediaan Kebutuhan Rumah Tangga Sekretariat Daerah | jumlah kebutuhan rumah tangga sekretariat daerah yang terpenuhi | | | 0 | 0 | 9 | 314,690,000 | 6 | 161,524,576 | 67 | 51 | 6 | 161,524,576 | | | |
| 4.01 | UNSUR SEKRETARIAT DAERAH | | | | | | | | | | | | | | | | Bagian Organisasi |
| 4.01.01 | PROGRAM PENUNJANG URUSAN PEMERINTAHAN DAERAH KABUPATEN /KOTA | Presentase Rumusan Kebijakan Ketatalaksanaan Organisasi yang ditetapkan sesuai kebutuhan | 100 | 1,548,650,936 | 100 | 643,671,835 | 100 | 942,580,921 | 100 | 920,279,446 | 100 | 98 | 100 | 1,563,951,281 | 100 | 101 | |
| | | Presentase PD pengampu pelayanan masyarakat yang sesuai dengan mutu pelayanan | 100 | | 30 | | 60 | | | | | | | | | | |
| 4.01.01.13 | Penataan Organisasi | Jumlah Rumusan Kebijakan Pelayanan Publik dan tatalaksana yang disahkan | | | 1 | 643,671,835 | 1 | 942,580,921 | 1 | 920,279,446 | 100 | 98 | 1 | 1,563,951,281 | | | |
| 4.01.01.13.01 | Peningkatan Kinerja dan Reformasi Birokrasi | Jumlah Perangkat Daerah yang menyusun dokumen renaksi Reformasi Birokrasi | | | 40 | 56,707,300 | 54 | 201,749,246 | 54 | 197,826,293 | 100 | 98 | 54 | 254,533,593 | | | |
| 4.01.01.13.02 | Koodinasi dan Penyusunan Laporan Kinerja Pemerintah Daerah | Jumlah Dokumen Pelaporan Kinerja dari Pemerintah Daerah dan perangkat daerah yang sesuai dengan peraturan perundang-undangan | | | 4 | 240,132,500 | 53 | 101,763,600 | 53 | 94,501,065 | 100 | 93 | 53 | 334,633,565 | | | |
| 4.01.01.13.03 | Fasilitasi Pelayanan Publik dan tatalaksana | Jumlah Perangkat Daerah yang terfasilitasi pelayanan publik dan tatalaksananya sesuai engan peraturan perundang-undangan | | | 15 | 123,787,635 | 40 | 309,012,000 | 40 | 304,654,610 | 100 | 99 | 40 | 428,442,245 | | | |
| 4.01.01.13.04 | Monitoring evaluasi dan pengendalian kualitas pelayanan publik dan tatalaksana | Jumlah PD yang dimonitoring an dievaluasi kualitas pelayanan pelayanan publik dan tatalaksananya | | | 19 | 109,924,732 | 70 | 86,706,075 | 0 | 80,744,500 | 0 | 93 | 70 | 190,669,232 | | | |

| Kode | Urusan / Bidang Urusan Pemerintahan Daerah dan Program / Kegiatan | Indikator Kinerja Program (outcome) / Kegiatan (output) / Sub Kegiatan (output) | Capaian Kinerja P-RPJMD pada Tahun 2023 (Akhir Periode RPJMD) | | Realisasi Capaian Kinerja RKPD s/d Tahun 2021 | | Target Kinerja dan Anggaran RKPD Tahun berjalan yg dievaluasi Tahun 2022 | | Realisasi Capaian Kinerja dan Anggaran RKPD yang Dievaluasi Tahun 2022 | | Tingkat Capaian Kinerja dan Realisasi Anggaran RKPD (%) | | Realisasi Kinerja dan Anggaran RKPD s/d Tahun 2022 | | Tingkat Capaian Kinerja & Realisasi Anggaran RPJMD s/d (%) Tahun 2022 | | Perangkat Daerah Penanggung Jawab |
|----------------|---|--|---|-----------------------|---|----------------------|--|-----------------------|--|-----------------------|---|------------|--|-----------------------|---|------------|---|
| | | | K | Rp. | K | Rp. | K | Rp. | K | Rp. | K | Rp. | K | Rp. | K | Rp. | |
| 1 | 2 | 3 | 4 | | 5 | | 6 | | 7 | | 8=7/6*100% | | 9 = 5 + 7 | | 10= 9/4*100% | | 11 |
| 4.01.01.13.05 | Pengelolaan Kelembagaan dan Analisis Jabatan | Jumlah Perangkat Daerah yang tepat fungsi dan ukurannya | | | 53 | 113,119,668 | 60 | 243,350,000 | 60 | 242,552,978 | 100 | 100 | 60 | 355,672,646 | | | |
| 4.01 | UNSUR SEKRETARIAT DAERAH | | | | | | | | | | | | | | | | Bagian Protokol dan Komunikasi Pimpinan |
| 4.01.01 | PROGRAM PENUNJANG URUSAN PEMERINTAH DAERAH KABUPATEN / KOTA | <i>Persentase kegiatan keprotokolan dan komunikasi Pimpinan Daerah dan Sekretariat Daerah yang di fasilitasi</i> | 100 | 2,371,103,247 | 100 | 910,934,494 | 100 | 1,530,510,723 | 172.13 | 1,528,806,459 | 172 | 100 | 172.13 | 2,439,740,953 | 172 | 103 | |
| 4.01.01.14 | Kegiatan Pelaksanaan Protokol dan Komunikasi Pimpinan | Jumlah kegiatan keprotokolan dan komunikasi Pimpinan yang terselenggara | | | 305 | 910,934,494 | 305 | 1,530,510,723 | 525 | 1,528,806,459 | 172 | 100 | 525 | 2,439,740,953 | | | |
| | | Jumlah dokumentasi peliputan kegiatan Pimpinan yang dirilis | | | 240 | | 250 | | 488 | | 195 | | 488 | | | | |
| 4.01.01.14.01 | Sub Kegiatan Fasilitasi Keprotokolan | Jumlah fasilitasi keprotokolan kegiatan Pimpinan | | | 305 | 526,797,920 | 305 | 1,021,339,668 | 525 | 1,020,209,934 | 172 | 100 | 525 | 1,547,007,854 | | | |
| | | Jumlah laporan hasil fasilitasi keprotokolan | | | | | | | | | | | | | | | |
| 4.01.01.14.02 | Sub Kegiatan Fasilitasi Komunikasi Pimpinan | Jumlah fasilitasi komunikasi kegiatan Pimpinan | | | 4 | 4,470,300 | 4 | 4,000,000 | 4 | 3,948,840 | 100 | 99 | 4 | 8,419,140 | | | |
| | | Jumlah laporan hasil fasilitasi komunikasi Pimpinan | | | | | | | | | | | | | | | |
| 4.01.01.14.03 | Sub Kegiatan Pendokumentasian Tugas Pimpinan | Jumlah dokumentasi peliputan kegiatan Pimpinan | | | 305 | 379,666,274 | 305 | 505,171,055 | 638 | 504,647,685 | 209 | 100 | 638 | 884,313,959 | | | |
| | | Jumlah laporan pendokumentasian tugas Pimpinan | | | | | | | | | | | | | | | |
| 4.01 | UNSUR SEKRETARIAT DAERAH | | | | | | | | | | | | | | | | Bagian Hukum |
| 4.01.02 | PROGRAM PEMERINTAHAN DAN KESEJAHTERAAN RAKYAT | Jumlah rumusan kebijakan penyelenggaraan bidang hukum | 7 | 1,244,583,144 | 5 | 510,751,107 | 7 | 1,208,915,696 | 16 | 1,131,263,296 | 229 | 94 | 16 | 1,642,014,403 | 229 | 132 | |
| 4.01.02.03 | Fasilitasi Dan Koordinasi Hukum | Jumlah legislasi produk hukum daerah yang diinformasikan pada JDJH | | | | 510,751,107 | 3,834 | 1,208,915,696 | | 1,131,263,296 | 0 | 94 | | 1,642,014,403 | | | |
| 4.01.02.03.01 | Fasilitasi penyusunan produk hukum daerah | Jumlah produk hukum daerah (perda dan perbub) yang sesuai / harmonis dengan peraturan perundang undangan yang baru dan lebih tinggi | | | 65 | 166,231,954 | 75 | 434,677,582 | 162.00 | 406,052,707 | 216 | 93 | 162.00 | 572,284,661 | | | |
| 4.01.02.03.02 | Fasilitas Bantuan Hukum | Jumlah kasus hukum perdata,pidana dan TUN litigasi dan non litigasi yang tertangani | | | 3 | 248,419,500 | 5 | 535,240,243 | 13.00 | 511,988,813 | 260 | 96 | 13.00 | 760,408,313 | | | |
| 4.01.05.01.03 | Pendokumentasian Produk Hukum dan Pengelolaan Informasi Hukum | Jumlah produk hukum daerah yang di upload pada JDJH | | | 45 | 96,099,653 | 45 | 238,997,871 | 60.00 | 213,221,776 | 133 | 89 | 60.00 | 309,321,429 | | | |
| 4.01 | UNSUR SEKRETARIAT DAERAH | | | | | | | | | | | | | | | | Bagian Kesejahteraan Rakyat |
| 4.01.02 | PROGRAM PEMERINTAHAN DAN KESEJAHTERAAN RAKYAT | <i>Persentase rumusan kebijakan bidang Kesejahteraan Rakyat yang ditetapkan sesuai kebutuhan</i> | 100 | 11,032,681,453 | 100 | 4,969,566,211 | 90 | 14,706,773,636 | 100 | 13,695,344,374 | 111 | 93 | 100 | 18,664,910,585 | 100 | 169 | |
| 4.01.02.02 | Pelaksanaan Kebijakan Kesejahteraan Rakyat | Jumlah rumusan kebijakan kesejahteraan rakyat yang disahkan | | | 12 | 4,969,566,211 | 13 | 14,706,773,636 | 10 | 13,695,344,374 | 77 | 93 | 10 | 18,664,910,585 | | | |
| | | Jumlah kegiatan keagamaan yang difasilitasi | | | 83 | | 143 | | 0 | | 0 | | 143 | | | | |
| 4.01.02.02.01 | Fasilitasi Pengelolaan Bina Mental Spiritual | Jumlah rumusan kebijakan bina mental spiritual yang dikeluarkan | | | 6 | 2,574,380,115 | 6 | 4,322,511,286 | 6 | 4,193,940,634 | 100 | 97 | 6 | 6,768,320,749 | | | |
| | | Jumlah Fasilitasi pengelolaan Bina Mental Spiritual yang dilaksanakan | | | 83 | | 143 | | 143 | | 100 | | 143 | | | | |
| 4.01.02.02.02 | Pelaksanaan Kebijakan, Evaluasi, dan Capaian Kinerja terkait Kesejahteraan Sosial | Jumlah rumusan kebijakan kesejahteraan Sosial yang dikeluarkan | | | 4 | 2,355,348,850 | 4 | 10,220,757,540 | 4 | 9,351,560,570 | 100 | 91 | 4 | 11,706,909,420 | | | |
| 4.01.02.02.03 | Pelaksanaan Kebijakan, Evaluasi, dan Capaian Kinerja terkait Kesejahteraan Masyarakat | Jumlah rumusan kebijakan kesejahteraan Masyarakat yang dikeluarkan | | | 2 | 39,837,246 | 3 | 163,504,810 | 3 | 149,843,170 | 100 | 92 | 3 | 189,680,416 | | | |
| 4.01 | UNSUR SEKRETARIAT DAERAH | | | | | | | | | | | | | | | | Bagian Administrasi Pembangunan |

| Kode | Urusan / Bidang Urusan Pemerintahan Daerah dan Program / Kegiatan | Indikator Kinerja Program (outcome) / Kegiatan (output) / Sub Kegiatan (output) | Capaian Kinerja P-RPJMD pada Tahun 2023 (Akhir Periode RPJMD) | | Realisasi Capaian Kinerja RKPD s/d Tahun 2021 | | Target Kinerja dan Anggaran RKPD Tahun berjalan yg dievaluasi Tahun 2022 | | Realisasi Capaian Kinerja dan Anggaran RKPD yang Dievaluasi Tahun 2022 | | Tingkat Capaian Kinerja dan Realisasi Anggaran RKPD (%) | | Realisasi Kinerja dan Anggaran RKPD s/d Tahun 2022 | | Tingkat Capaian Kinerja & Realisasi Anggaran RPJMD s/d (%) Tahun 2022 | | Perangkat Daerah Penanggung Jawab |
|---------------|---|--|---|---------------|---|-------------|--|---------------|--|---------------|---|-----|--|---------------|---|-----|-----------------------------------|
| | | | K | Rp. | K | Rp. | K | Rp. | K | Rp. | K | Rp. | K | Rp. | K | Rp. | |
| 1 | 2 | 3 | 4 | | 5 | | 6 | | 7 | | 8=7/6*100% | | 9 = 5 + 7 | | 10= 9/4*100% | | 11 |
| 4.01.03 | PROGRAM PEREKONOMIAN DAN PEMBANGUNAN | Persentase rumusan kebijakan pembangunan daerah yang ditetapkan sesuai kebutuhan | 100 | 1,479,378,701 | 99.39 | 466,664,270 | 100 | 628,226,925 | 97 | 608,249,762 | 97 | 97 | 97 | 1,074,914,032 | 97 | 73 | |
| 4.01.03.02 | Kegiatan Pelaksanaan Administrasi Pembangunan | Jumlah Pelaksanaan Administrasi Pembangunan sesuai ketentuan | | | 10 | 466,664,270 | 10 | 628,226,925 | 10 | 608,249,762 | 100 | 97 | 10 | 1,074,914,032 | | | |
| 4.01.03.02.01 | Fasilitasi Penyusunan Program Pembangunan | Jumlah rumusan kebijakan fasilitasi penyusunan program pembangunan | | | 4 | 291,820,000 | 4 | 317,200,000 | 4.00 | 316,669,850 | 100 | 100 | 4.00 | 608,489,850 | | | |
| 4.01.03.02.02 | Pengendalian dan Evaluasi Program Pembangunan | Jumlah rumusan kebijakan pengendalian dan evaluasi program pembangunan | | | 3 | 75,384,300 | 3 | 100,000,000 | 3.00 | 95,700,824 | 100 | 96 | 3.00 | 171,085,124 | | | |
| 4.01.03.02.03 | Pengelolaan Evaluasi Pelaporan Pelaksanaan Pembangunan | Jumlah dokumen pelaporan pelaksanaan pembangunan | | | 3 | 99,459,970 | 3 | 211,026,925 | 3.00 | 195,879,088 | 100 | 93 | 3.00 | 295,339,058 | | | |
| 4.01 | UNSUR SEKRETARIAT DAERAH | | | | | | | | | | | | | | | | Bagian Administrasi Pemerintahan |
| 4.01.02 | PROGRAM PEMERINTAHAN DAN KESEJAHTERAAN RAKYAT | Persentase rumusan kebijakan pembangunan daerah yang ditetapkan sesuai kebutuhan | 100 | 979,849,042 | 99.39 | 391,279,970 | 100 | 1,147,364,070 | 95 | 1,126,316,636 | 95 | 98 | 95 | 1,517,596,606 | 95 | 155 | |
| 4.01.02.01 | Administrasi Tata Pemerintahan | Jumlah rumusan kebijakan pemerintah daerah yang disahkan | | | 0 | | 10 | 1,079,235,549 | 10 | 1,062,563,736 | 100 | 98 | 10 | 1,062,563,736 | | | |
| 4.01.02.01.01 | Penataan Administrasi Pemerintahan | Jumlah Rumusan Kebijakan Terkait Penataan Administrasi Pemerintahan | | | | | 3 | 162,451,199 | 3 | 157,731,012 | 100 | 97 | 3 | 157,731,012 | | | |
| 4.01.02.01.02 | Pengelolaan Administrasi Kewilayahan | Jumlah Rumusan Kebijakan Terkait Pengelolaan Administrasi Kewilayahan | | | | | 4 | 753,231,350 | 3 | 741,784,274 | 75 | 98 | 3 | 741,784,274 | | | |
| 4.01.02.01.03 | Fasilitasi Pelaksanaan Otonomi Daerah | Jumlah Rumusan Kebijakan Terkait Pelaksanaan Otonomi Daerah | | | | | 3 | 163,553,000 | 3 | 163,048,450 | 100 | 100 | 3 | 163,048,450 | | | |
| 4.01.03.04 | Fasilitasi Kerjasama Daerah | Jumlah Rumusan Kebijakan Kerjasama Daerah yang disahkan | | | | 391,279,970 | 10 | 68,128,521 | 10 | 63,752,900 | 100 | 94 | 10 | 455,032,870 | | | |
| 4.01.03.02.01 | Fasilitasi Kerja Sama Dalam Negeri | Jumlah kerjasama yang dilaksanakan | | | 4 | 291,820,000 | 10 | 55,579,720 | 10 | 51,336,000 | 100 | 92 | 10 | 343,156,000 | | | |
| 4.01.03.02.03 | Evaluasi Pelaksanaan Kerja Sama | Jumlah evaluasi pelaksanaan kerjasama | | | 3 | 99,459,970 | 10 | 12,548,801 | 10 | 12416900 | 100 | 99 | 10 | 111,876,870 | | | |
| 4.01 | UNSUR SEKRETARIAT DAERAH | | | | | | | | | | | | | | | | Bagian Pengadaan Barang/Jasa |
| 4.01.03 | PROGRAM PEREKONOMIAN DAN PEMBANGUNAN | Persentase Rumusan Kebijakan Pengelolaan Barang dan Jasa yang ditindaklanjuti | 4 | 1,103,243,444 | 3 | 671,400,021 | 100 | 1,706,340,937 | 225 | 1,565,050,946 | 225 | 92 | 225 | 2,236,450,967 | 5,625 | 203 | |
| 4.01.03.03 | Pengelolaan Pengadaan Barang dan Jasa | Indek Tata Kelola Pengadaan | | | 67 | 671,400,021 | 85 | 1,706,340,937 | 65 | 1,565,050,946 | 76 | 92 | 65 | 2,236,450,967 | | | |
| | | Sub Pengelolaan Kegiatan Pengadaan Barang dan Jasa | | | | | | | | | | | | | | | |
| | | Optimalisasi Kualitas Pelaksanaan Kebijakan Pengadaan Barang/Jasa | | | | | | | | | | | | | | | |
| 4.01.03.03.01 | Pengelolaan Pengadaan Barang dan Jasa | Persentase Realisasi Jumlah Paket yang dilaksanakan melalui e tendering/ e seleksi terhadap jumlah paket e tendering/ e seleksi yang diumumkan dalam SIRUP | | | 100 | 3,518,000 | 100 | 6,500,000 | 75 | 6,142,850 | 75 | 95 | 75 | 9,660,850 | | | |
| | | Prosentase jumlah penyedia pada SPSE yang telah dilakukan penilaian kinerjanya | | | 100 | | 100 | | 50 | | 50 | | 50 | | | | |
| | | Prosentase nilai belanja pengadaan pada APBD yang diumumkan dalam SIRUP | | | 70 | | 75 | | 100 | | 133 | | 100 | | | | |
| 4.01.03.03.02 | Layanan Pengadaan barang Jasa Secara Elektronik | Jumlah Dokumen Data hasil penanganan permasalahan/ pengaduan pengguna sistem aplikasi pengadaan barang/jasa yang ditindaklanjuti per-Triwulan | | | | | 4 | 86,150,000 | 4 | 83,303,931 | 100 | 97 | 4 | 83,303,931 | | | |
| | | Optimalisasi Pemanfaatan Sistem Pengadaan Secara Elektronik | | | | | | | | | | | | | | | |

| Kode | Urusan / Bidang Urusan Pemerintahan Daerah dan Program / Kegiatan | Indikator Kinerja Program (outcome) / Kegiatan (output) / Sub Kegiatan (output) | Capaian Kinerja P-RPJMD pada Tahun 2023 (Akhir Periode RPJMD) | | Realisasi Capaian Kinerja RKPD s/d Tahun 2021 | | Target Kinerja dan Anggaran RKPD Tahun berjalan yg dievaluasi Tahun 2022 | | Realisasi Capaian Kinerja dan Anggaran RKPD yang Dievaluasi Tahun 2022 | | Tingkat Capaian Kinerja dan Realisasi Anggaran RKPD (%) | | Realisasi Kinerja dan Anggaran RKPD s/d Tahun 2022 | | Tingkat Capaian Kinerja & Realisasi Anggaran RPJMD s/d (%) Tahun 2022 | | Perangkat Daerah Penanggung Jawab |
|---|--|---|---|----------------|---|---------------|--|----------------|--|----------------|---|-----|--|----------------|---|----------------------|-----------------------------------|
| | | | K | Rp. | K | Rp. | K | Rp. | K | Rp. | K | Rp. | K | Rp. | K | Rp. | |
| 1 | 2 | 3 | 4 | | 5 | | 6 | | 7 | | 8=7/6*100% | | 9 = 5 + 7 | | 10= 9/4*100% | | 11 |
| | | <i>Persentase penanganan permasalahan/pengaduan pengguna sistem aplikasi pengadaan barang jasa yang ditindaklanjuti</i> | | | 100 | 3,850,000 | 100 | | 100 | | 100 | | 100 | 3,850,000 | | | |
| | | <i>persentase penerapan e kontrak pada aplikasi SPSE untuk E- tendering/ Eseklesi</i> | | | 100 | | 100 | | 100 | | 100 | | 100 | | | | |
| | | <i>persentase status paket selesai pada aplikasi katalog elektronik dan toko daring (e purchasing)</i> | | | 100 | | 100 | | 100 | | 100 | | 100 | | | | |
| 4.01.03.03.03 | Pembinaan Advokasi Pengadaan Barang dan Jasa | <i>Jumlah Dokumen Bukti Dukung Tingkat Kematangan UKPBJ</i> | | | | | 8 | 1,613,690,937 | 8.00 | 1,475,604,165 | 100 | 91 | 8.00 | 1,475,604,165 | | | |
| | | <i>Tingkat kematangan UKPBJ Level Proaktif</i> | | | | | | | | | | | | | | | |
| | | <i>Jumlah kebutuhan SDM untuk jabatan fungsional pengelola pengadaan barang jasa (UFPBJ) yang terpenuhi</i> | | | 3 | 664,032,021 | 9 | | 0 | | 0 | | 0 | 664,032,021 | | | |
| | | <i>Persentase nilai belanja pengadaan pada APBD yang melalui proses pemilihan dengan metode Penunjukan Langsung</i> | | | 25 | | 45 | | 40 | | 89 | | 40 | | | | |
| | | <i>Pengadaan Langsung dan Swakelola yang telah memanfaatkan aplikasi SPSE (Non E Tendering , Pencatatan Non Tender, Pencatatan Swakelola) Tingkat Kematangan UKPBJ</i> | | | 7 | | 8 | | 7 | | 88 | | 7 | | | | |
| 4.01 | UNSUR SEKRETARIAT DAERAH | | | | | | | | | | | | | | | | Bagian Perekonomian Dan SDA |
| 4.01.03 | PROGRAM PEREKONOMIAN DAN PEMBANGUNAN | <i>Persentase Rumusan Kebijakan Bidang Perekonomian yang ditetapkan sesuai kebutuhan</i> | 100 | 2,662,409,956 | 100 | 1,508,738,600 | 100 | 867,586,729 | 100 | 744,266,142 | 100 | 86 | 100 | 2,253,004,742 | 100 | 85 | |
| 4.01.03.01 | Pelaksanaan Kebijakan Perekonomian | <i>Jumlah Rumusan Kebijakan perekonomian daerah yang disahkan</i> | | | 3 | 285,537,700 | | 321,887,024 | 2 | 304,714,382 | | 95 | 2 | 590,252,082 | | | |
| 4.01.03.02.01 | Koordinasi, Sinkronisasi, Monitoring dan Evaluasi Kebijakan Pengelolaan BUMD dan BLUD | <i>Jumlah Rumusan Kebijakan Pengelolaan BUMD yang dikeluarkan</i> | | | 1 | 103,620,500 | 3 | 227,158,216 | 1 | 218,451,932 | 33 | 96 | 1 | 322,072,432 | | | |
| 4.01.03.02.02 | Pengendalian dan Distribusi Perekonomian | <i>Jumlah Rumusan Kebijakan pengendalian dan distribusi perekonomian yang dikeluarkan</i> | | | 6 | 181,917,200 | 2 | 94,728,808 | 1 | 86,262,450 | 50 | 91 | 1 | 268,179,650 | | | |
| 4.01.03.04 | Pemantauan Kebijakan Sumber Daya Alam | <i>Jumlah Rumusan Kebijakan SDA yang disahkan</i> | | | 2 | 1,223,200,900 | | 545,699,705 | 1 | 439,551,760 | | 81 | 1 | 1,662,752,660 | | | |
| 4.01.03.04.01 | Koordinasi, Sinkronisasi, dan Evaluasi Kebijakan Pertanian, Kehutanan, Kelautan, dan Perikanan | <i>Jumlah Rumusan Kebijakan Pertanian, Perikanan yang dikeluarkan</i> | | | 1 | 1,217,350,200 | 1 | 527,699,705 | 1 | 423,031,360 | 100 | 80 | 1 | 1,640,381,560 | | | |
| 4.01.03.04.03 | Koordinasi, Sinkronisasi, dan Evaluasi Kebijakan Energi dan Air | <i>Jumlah Rumusan Kebijakan Energi dan Air yang dikeluarkan</i> | | | 1 | 5,850,700 | 1 | 18,000,000 | 0 | 16,520,400 | | 92 | 0 | 22,371,100 | | | |
| RATA-RATA CAPAIAN KINERJA UNSUR SEKRETARIAT DAERAH (%) | | | | | | | | | | | | | | | 812.33 | 120.59 | |
| PREDIKAT KINERJA | | | | | | | | | | | | | | | Sangat Tinggi | Sangat Tinggi | |
| 4.02 | UNSUR SEKRETARIAT DPRD | | | | | | | | | | | | | | | | Setwan |
| 4.02.01 | PROGRAM PENUNJANG URUSAN PEMERINTAH DAERAH KABUPATEN / KOTA | <i>Nilai SAKIP Perangkat Daerah</i> | 86 | 98,288,566,958 | | 8,069,257,599 | 83 | 35,745,665,520 | | 34,542,013,743 | | 97 | 100 | 42,611,271,342 | 116 | 43 | |
| | | <i>Kepuasan ASN terhadap pelayanan kesekretariatan Perangkat Daerah</i> | 90 | | | | 88 | | | | | | | | | | |
| 4.02.01.01 | Perencanaan, Penganggaran dan Evaluasi Kinerja Perangkat Daerah | <i>Jumlah dokumentasi pemerintahan yang sesuai dengan peraturan yang berlaku</i> | | | | 9,882,300 | 16 | 113,864,945 | | 99,848,700 | | 88 | | 109,731,000 | | | |
| | | <i>Nilai SAKIP Perangkat Daerah</i> | | | 66 | | | | | | | | | | | | |
| 4.02.01.01.01 | Penyusunan Dokumen Perencanaan Perangkat Daerah | <i>Tersusunnya Dokumen Perencanaan Perangkat Daerah</i> | | | 4 | 381,000 | 4 | 5,074,118 | | 588,500 | | 12 | | 969,500 | | | |

| Kode | Urusan / Bidang Urusan Pemerintahan Daerah dan Program / Kegiatan | Indikator Kinerja Program (outcome) / Kegiatan (output) / Sub Kegiatan (output) | Capaian Kinerja P-RPJMD pada Tahun 2023 (Akhir Periode RPJMD) | | Realisasi Capaian Kinerja RKPD s/d Tahun 2021 | | Target Kinerja dan Anggaran RKPD Tahun berjalan yg dievaluasi Tahun 2022 | | Realisasi Capaian Kinerja dan Anggaran RKPD yang Dievaluasi Tahun 2022 | | Tingkat Capaian Kinerja dan Realisasi Anggaran RKPD (%) | | Realisasi Kinerja dan Anggaran RKPD s/d Tahun 2022 | | Tingkat Capaian Kinerja & Realisasi Anggaran RPJMD s/d (%) Tahun 2022 | | Perangkat Daerah Penanggung Jawab |
|-------------------|---|---|---|-----|---|----------------------|--|----------------------|--|----------------------|---|-----------|--|----------------------|---|-----|-----------------------------------|
| | | | K | Rp. | K | Rp. | K | Rp. | K | Rp. | K | Rp. | K | Rp. | K | Rp. | |
| 1 | 2 | 3 | 4 | | 5 | | 6 | | 7 | | 8=7/6*100% | | 9 = 5 + 7 | | 10= 9/4*100% | | 11 |
| 1.01.01.01.06 | Koordinasi dan Penyusunan Laporan Capaian Kinerja dan Ikhtisar Realisasi Kinerja SKPD | Tersedianya Laporan Capaian Kinerja dan Ikhtisar Realisasi Kinerja SKPD dan Laporan Hasil Koordinasi Penyusunan Laporan Capaian Kinerja dan Ikhtisar Realisasi Kinerja SKPD | | | 5 | 4,501,500 | 4 | 10,000,000 | | 8,965,500 | | 90 | | 13,467,000 | | | |
| 1.01.01.01.07 | Evaluasi Kinerja Perangkat Daerah | Terlaksananya Evaluasi Kinerja Perangkat Daerah | | | 5 | 4,999,800 | 2 | 98,790,827 | | 90,294,700 | | 91 | | 95,294,500 | | | |
| 4.02.01.02 | Administrasi Keuangan Perangkat Daerah | Persentase meningkatnya pengelolaan administrasi keuangan perangkat daerah | | | 85 | 3,540,458,289 | 100 | 3,662,244,716 | | 3,400,154,539 | | 93 | | 6,940,612,828 | | | |
| 4.02.01.02.01 | Penyediaan Gaji dan Tunjangan ASN | Pembayara gaji dan tunjangan ASN yang terselesaikan tepat waktu | | | | 3,405,408,289 | 39 | 3,518,694,716 | | 3,271,054,539 | | 93 | | 6,676,462,828 | | | |
| | | Tersedianya Gaji dan Tunjangan ASN | | | 12 | | | | | | | | | | | | |
| 4.02.01.02.03 | Pelaksanaan Penatausahaan dan Pengujian/verifikasi keuangan SPKD | Jumlah dokumen honorarium pengelola keuangan SKPD | | | | 135,050,000 | 12 | 143,550,000 | | 129,100,000 | | 90 | | 264,150,000 | | | |
| | | Terlaksananya Penatausahaan dan Pengujian/Verikasi Keuangan SKPKD | | | 7 | | | | | | | | | | | | |
| 4.02.01.05 | Administrasi Kepegawaian Perangkat Daerah | Persentase meningkatnya pengelolaan administrasi keuangan perangkat daerah | | | 85 | 181,040,670 | 90 | 433,525,720 | | 342,323,660 | | 79 | | 523,364,330 | | | |
| 4.02.01.05.09 | Pendidikan dan Pelatihan Pegawai Berdasarkan tugas dan Fungsi | Jumlah ASN yang mengikuti diklat sesuai Tugas dan Fungsi | | | 0 | 0 | 17 | 31,468,000 | | 8,752,920 | | 28 | | 8,752,920 | | | |
| 4.02.01.05.10 | Sosialisasi Peraturan Perundang-Undangan | Jumlah Kegiatan sosialisasi peraturan perundang undangan untuk ASN | | | | 12,065,000 | 3 | 10,542,720 | | 9,028,200 | | 86 | | 21,093,200 | | | |
| | | Terlaksananya Sosialisasi Peraturan Perundang-Undangan | | | 31 | | | | | | | | | | | | |
| 4.02.01.05.11 | Bimbingan Teknis Implementasi Peraturan Perundang-Undangan | Jumlah ASN yang mengikuti Bimtek Implementasi peraturan perundang-undangan | | | | 168,975,670 | 6 | 391,515,000 | | 324,542,540 | | 83 | | 493,518,210 | | | |
| | | Terlaksananya Bimbingan Teknis Implementasi Peraturan Perundang-Undangan | | | 24 | | | | | | | | | | | | |
| 4.02.01.06 | Administrasi Umum Perangkat Daerah | Persentase meningkatnya administrasi umum perangkat daerah | | | 85 | 880,144,055 | 90 | 1,083,814,284 | | 1,022,092,360 | | 94 | | 1,902,236,415 | | | |
| 4.02.01.06.01 | Penyediaan Komponen Instalasi Listrik/Penerangan Bangunan Kantor | Jumlah alat dan komponen instalasi listrik yang diperlukan | | | | 39,989,600 | 10 | 31,987,494 | | 31,943,400 | | 100 | | 71,933,000 | | | |
| | | Tersedianya Komponen Instalasi Listrik/Penerangan Bangunan Kantor | | | 1 | | | | | | | | | | | | |
| 4.02.01.06.02 | Penyediaan Peralatan dan Perlengkapan Kantor | Jumlah peralatan dan perlengkapan kantor yang diperlukan | | | | 17,159,000 | 6 | 30,378,775 | | 30,375,500 | | 100 | | 47,534,500 | | | |
| | | Tersedianya Peralatan dan Perlengkapan Kantor | | | 1 | | | | | | | | | | | | |
| 4.02.01.06.03 | Penyediaan Peralatan Rumah Tangga | Jumlah peralatan rumah tangga yang butuh | | | | 49,028,000 | | 76,116,700 | | 74,290,180 | | 98 | | 123,318,180 | | | |
| | | Tersedianya Peralatan Rumah Tangga | | | 1 | | | | | | | | | | | | |
| 4.02.01.06.04 | Penyediaan Bahan Logistik Kantor | Jumlah Bahan Logistik dan ATK | | | | 171,155,700 | 20 | 252,305,969 | | 236,948,230 | | 94 | | 408,103,930 | | | |
| | | Tersedianya Bahan Logistik Kantor | | | 1 | | | | | | | | | | | | |
| 4.02.01.06.05 | Penyediaan Barang Cetak dan Penggandaan | Jumlah barang cetakan dan penggandaan | | | | 97,798,300 | 7 | 116,896,100 | | 103,542,750 | | 89 | | 201,341,050 | | | |
| | | Tersedianya Barang Cetak dan Penggandaan | | | 1 | | | | | | | | | | | | |
| 4.02.01.06.06 | Penyediaan Bahan Bacaan dan Peraturan Perundang-Undangan | Jumlah Bahan Bacaan dan langganan surat kabar | | | | 68,200,000 | 6 | 74,140,000 | | 72,360,000 | | 98 | | 140,560,000 | | | |
| | | Tersedianya Bahan Bacaan dan Peraturan Perundang-Undangan | | | 48 | | | | | | | | | | | | |
| 4.02.01.06.07 | Fasilitasi Kunjungan Tamu | Jumlah Fasilitasi Kunjungan Tamu | | | | 99,255,000 | 104 | 153,993,350 | | 151,484,300 | | 98 | | 250,739,300 | | | |
| | | Terlaksananya Fasilitasi Kunjungan Tamu | | | 48 | | | | | | | | | | | | |

| Kode | Urusan / Bidang Urusan Pemerintahan Daerah dan Program / Kegiatan | Indikator Kinerja Program (outcome) / Kegiatan (output) / Sub Kegiatan (output) | Capaian Kinerja P-RPJMD pada Tahun 2023 (Akhir Periode RPJMD) | | Realisasi Capaian Kinerja RKPD s/d Tahun 2021 | | Target Kinerja dan Anggaran RKPD Tahun berjalan yg dievaluasi Tahun 2022 | | Realisasi Capaian Kinerja dan Anggaran RKPD yang Dievaluasi Tahun 2022 | | Tingkat Capaian Kinerja dan Realisasi Anggaran RKPD (%) | | Realisasi Kinerja dan Anggaran RKPD s/d Tahun 2022 | | Tingkat Capaian Kinerja & Realisasi Anggaran RPJMD s/d (%) Tahun 2022 | | Perangkat Daerah Penanggung Jawab |
|---------------|--|--|---|---------------|---|---------------|--|-------------|--|-------------|---|-----|--|-----|---|-----|-----------------------------------|
| | | | K | Rp. | K | Rp. | K | Rp. | K | Rp. | K | Rp. | K | Rp. | K | Rp. | |
| 1 | 2 | 3 | 4 | | 5 | | 6 | | 7 | | 8=7/6*100% | | 9 = 5 + 7 | | 10= 9/4*100% | | 11 |
| 4.02.01.06.09 | Penyelenggaraan Rapat Koordinasi dan Konsultasi SKPD | Jumlah Rapat Koordinasi dan Konsultasi SKPD Terlaksananya Penyelenggaraan Rapat Koordinasi dan Konsultasi SKPD | | | 337,558,455 | 12 | 347,995,896 | 321,148,000 | 92 | 658,706,455 | | | | | | | |
| 4.02.01.07 | Pengadaan Barang Milik Daerah Penunjang Urusan Pemerintah Daerah | Persentase meningkatnya ketersediaan barang penunjang urusan pemerintah daerah | 85 | 740,126,200 | 90 | 559,223,029 | 538,250,200 | 96 | 1,278,376,400 | | | | | | | | |
| 4.02.01.07.05 | Pengadaan Mebel | Jumlah Pengadaan Mebel Tersedianya Mebel | 22 | 194,559,200 | 3 | 273,566,225 | 258862900 | 95 | 453,422,100 | | | | | | | | |
| 4.02.01.07.06 | Pengadaan Peralatan dan Mesin Lainnya | Jumlah Pengadaan Peralatan dan Mesin Lainnya Tersedianya Peralatan dan Mesin Lainnya | 48 | 545,567,000 | 5 | 285,656,804 | 279387300 | 98 | 824,954,300 | | | | | | | | |
| 4.02.01.08 | Penyediaan Jasa Penunjang Urusan Pemerintahan Daerah | Persentase meningkatnya ketersediaan jasa penunjang urusan pemerintahan daerah | 100 | 1,047,650,496 | 100 | 1,257,647,427 | 1,129,375,599 | 90 | 2,177,026,095 | | | | | | | | |
| 4.02.01.08.01 | Penyediaan Jasa Surat Menyurat | Jumlah Jasa Surat menyurat yang terselesaikan Terlaksananya Penyediaan Jasa Surat Menyurat | 20 | 7,590,000 | 4 | 15,398,750 | 7,800,000 | 51 | 15,390,000 | | | | | | | | |
| 4.02.01.08.02 | Penyediaan Jasa Komunikasi, Sumber Daya Air dan Listrik | Jumlah Jasa Komunikasi sumber daya air dan listrik Tersedianya Jasa Komunikasi, Sumber Daya Air dan Listrik | 33 | 189,679,196 | 4 | 241,685,000 | 196,321,988 | 81 | 386,001,184 | | | | | | | | |
| 4.02.01.08.04 | Penyediaan Jasa Pelayanan Umum Kantor | Jumlah Jasa Pelayanan Umum Kantor Tersedianya Jasa Pelayanan Umum Kantor | 12 | 850,381,300 | 5 | 1,000,563,677 | 925,253,611 | 92 | 1,775,634,911 | | | | | | | | |
| 4.02.01.09 | Pemeliharaan Barang Milik Daerah Penunjang Urusan Pemerintahan Daerah | Persentase meningkatnya persentase pemeliharaan barang milik Daerah penunjang urusan Pemerintahan Daerah | 80 | 1,669,955,589 | 90 | 2,925,921,395 | 2,484,374,935 | 85 | 4,154,330,524 | | | | | | | | |
| 4.02.01.09.01 | Penyediaan Jasa Pemeliharaan, Biaya Pemeliharaan dan Pajak Kendaraan Perorangan Dinas atau Kendaraan Dinas Jabatan | Jumlah perawatan Kendaraan Dinas Jabatan Tersedianya Jasa Pemeliharaan, Biaya Pemeliharaan dan Pajak Kendaraan Perorangan Dinas atau Kendaraan Dinas Jabatan | 5 | 428,197,769 | 4 | 652,503,130 | 532,276,868 | 82 | 960,474,637 | | | | | | | | |
| 4.02.01.09.02 | Penyediaan Jasa Pemeliharaan, Biaya Pemeliharaan Pajak dan Perizinan Kendaraan Dinas Operasional atau Lapangan | Jumlah perbaikan kendaraan dinas operasional Tersedianya Jasa Pemeliharaan, Biaya Pemeliharaan Pajak dan Perizinan Kendaraan Dinas Operasional atau Lapangan | 21 | 570,594,293 | 4 | 908,729,702 | 797,386,276 | 88 | 1,367,980,569 | | | | | | | | |
| 4.02.01.09.05 | Pemeliharaan Mebel | Jumlah Pemeliharaan mebeleur Terlaksananya Pemeliharaan Mebel | 18 | 25,719,800 | 2 | 40,000,000 | 34,071,820 | 85 | 59,791,620 | | | | | | | | |
| 4.02.01.09.06 | Pemeliharaan Peralatan dan Mesin Lainnya | Jumlah pemeliharaan peralatan dan mesin lainnya Terlaksananya Pemeliharaan Peralatan dan Mesin Lainnya | 20 | 109,992,500 | 3 | 120,000,000 | 114,208,500 | 95 | 224,201,000 | | | | | | | | |
| 4.02.01.09.09 | Pemeliharaan/ Rehabilitasi Gedung Kantor dan Bangunan Lainnya | Jumlah pemeliharaan/rehabilitasi gedung kantor dan bangunan lainnya Terlaksananya Pemeliharaan/Rehabilitasi Gedung Kantor dan Bangunan Lainnya | 2 | 501,876,227 | 4 | 608,122,369 | 414,281,695 | 68 | 916,157,922 | | | | | | | | |
| 4.02.01.09.11 | Pemeliharaan/ Rehabilitasi Sarana dan Prasarana Pendukung Gedung Kantor atau Bangunan Lainnya | Jumlah pemeliharaan/rehabilitasi sarana prasarana gedung kantor dan bangunan lainnya | | 33,575,000 | 4 | 596,566,194 | 592149776 | 99 | 625,724,776 | | | | | | | | |

| Kode | Urusan / Bidang Urusan Pemerintahan Daerah dan Program / Kegiatan | Indikator Kinerja Program (outcome) / Kegiatan (output) / Sub Kegiatan (output) | Capaian Kinerja P-RPJMD pada Tahun 2023 (Akhir Periode RPJMD) | | Realisasi Capaian Kinerja RKPD s/d Tahun 2021 | | Target Kinerja dan Anggaran RKPD Tahun berjalan yg dievaluasi Tahun 2022 | | Realisasi Capaian Kinerja dan Anggaran RKPD yang Dievaluasi Tahun 2022 | | Tingkat Capaian Kinerja dan Realisasi Anggaran RKPD (%) | | Realisasi Kinerja dan Anggaran RKPD s/d Tahun 2022 | | Tingkat Capaian Kinerja & Realisasi Anggaran RPJMD s/d (%) Tahun 2022 | | Perangkat Daerah Penanggung Jawab | |
|---------------|---|---|---|----------------|---|----------------|--|----------------|--|------------|---|------------|--|-----|---|-----|-----------------------------------|--|
| | | | K | Rp. | K | Rp. | K | Rp. | K | Rp. | K | Rp. | K | Rp. | K | Rp. | | |
| 1 | 2 | 3 | 4 | | 5 | | 6 | | 7 | | 8=7/6*100% | | 9 = 5 + 7 | | 10= 9/4*100% | | 11 | |
| | | Terlaksananya Pemeliharaan /Rehabilitasi Sarana dan Prasarana Pendukung Gedung Kantor atau Bangunan Lainnya | | | 2 | | | | | | | | | | | | | |
| 4.02.01.15 | Layanan Keuangan dan Kesejahteraan DPRD | Penyelenggaraan Administrasi Keuangan DPRD | | | 90 | 25,656,861,595 | 90 | 25,656,861,595 | 25,489,340,250 | 99 | 25,489,340,250 | | 25,489,340,250 | | | | | |
| 4.02.01.15.01 | Penyelenggaraan Administrasi Keuangan DPRD | Pembayaran gaji dan tunjangan Anggota DPRD tepat waktu | | | 45 | 25,154,752,000 | 45 | 25,154,752,000 | 25,032,132,960 | 100 | 25,032,132,960 | | 25,032,132,960 | | | | | |
| 4.02.01.15.02 | Penyediaan Pakaian Dinas dan Atribut DPRD | Jumlah pakaian dinas dan atribut DPRD | | | 5 | 438,359,595 | 5 | 438,359,595 | 423,607,290 | 97 | 423,607,290 | | 423,607,290 | | | | | |
| 4.02.01.15.03 | Pelaksanaan Medical Check Up DPRD | Jumlah pelaksanaan medical check Up DPRD | | | 1 | 63,750,000 | 1 | 63,750,000 | 33,600,000 | 53 | 33,600,000 | | 33,600,000 | | | | | |
| 4.02.01.16 | Layanan Administrasi DPRD | Fasilitasi Fraksi DPRD | | | 90 | 52,562,409 | 90 | 52,562,409 | 36,253,500 | 69 | 36,253,500 | | 36,253,500 | | | | | |
| 4.02.01.16.02 | Fasilitasi Fraksi DPRD | Jumlah fasilitas rapat koordinasi dan konsultasi DPRD | | | 12 | 16,310,409 | 12 | 16,310,409 | 2751000 | 17 | 2,751,000 | | 2,751,000 | | | | | |
| 4.02.01.16.03 | Fasilitasi Rapat Koordinasi dan Konsultasi DPRD | Jumlah fasilitas rapat koordinasi dan konsultasi DPRD | | | 12 | 36,252,000 | 12 | 36,252,000 | 33,502,500 | 92 | 33,502,500 | | 33,502,500 | | | | | |
| 4.02.02 | PROGRAM DUKUNGAN PELAKSANAAN TUGAS DAN FUNGSI DPRD | Persentase Fasilitasi Pembahasan Peraturan Daerah APBD | 100 | 90,987,373,331 | 100 | 39,548,899,132 | 100 | 22,244,154,795 | 20,125,588,960 | 100 | 90 | 100 | 59,674,488,092 | 100 | 66 | | | |
| 4.02.02.01 | Pembentukan Peraturan Daerah dan Peraturan DPRD | Persentase Peraturan Daerah dan Peraturan DPRD yang Ditetapkan | | | 85 | 3,750,133,600 | 90 | 6,523,914,388 | 5,292,957,360 | 81 | 9,043,090,960 | | 9,043,090,960 | | | | | |
| 4.02.02.01.01 | Penyusunan dan Pembahasan Program Pembentukan Peraturan Daerah | Jumlah dokumen pembahasan program pembentukan Perda | | | 0 | 10 | 27,973,000 | 16,079,000 | 57 | 16,079,000 | | 16,079,000 | | | | | | |
| 4.02.02.01.02 | Pembahasan Rancangan Peraturan Daerah | Jumlah Dokumen pembahasan raperda | | | 14 | 1,304,415,600 | 12 | 1,259,073,300 | 1,201,515,000 | 95 | 2,505,930,600 | | 2,505,930,600 | | | | | |
| 4.02.02.01.03 | Penyelenggaraan Kajian Perundang-Undangan | Terlaksananya Penyelenggaraan Kajian Perundang-Undangan | | | 10 | 1,938,764,000 | 15 | 5,162,136,612 | 4,013,293,910 | 78 | 5,952,057,910 | | 5,952,057,910 | | | | | |
| 4.02.02.01.04 | Fasilitasi Penyusunan Penjelasan/ Keterangan dan/atau Naskah Akademik | Jumlah dokumen naskah akademik yang terselesaikan | | | 4 | 247,500,000 | 3 | 49,500,000 | 48534750 | 98 | 296,034,750 | | 296,034,750 | | | | | |
| 4.02.02.01.05 | Penyusunan Tata Tertib DPRD | Jumlah rapat pembahasan perubahan tata tertib DPRD | | | 1 | 259,454,000 | 4 | 25,231,476 | 13,534,700 | 54 | 272,988,700 | | 272,988,700 | | | | | |
| 4.02.02.02 | Pembahasan Kebijakan Anggaran | Persentase Jumlah Kebijakan Anggaran yang Ditetapkan tepat waktu | | | 90 | 1,726,866,400 | 90 | 2,544,142,950 | 2,321,126,900 | 91 | 4,047,993,300 | | 4,047,993,300 | | | | | |
| 4.02.02.02.01 | Pembahasan KUA dan PPAS | Jumlah kegiatan pembahasan KUA dan PPAS yang tepat waktu | | | 1 | 190,025,000 | 1 | 296,209,150 | 294,253,500 | 99 | 484,278,500 | | 484,278,500 | | | | | |
| 4.02.02.02.02 | Pembahasan Perubahan KUA dan Perubahan PPAS | Jumlah kegiatan Pembahasan Perubahan KUA dan PPAS yang tepat waktu | | | 2 | 215,624,500 | 1 | 293,428,150 | 288,572,000 | 98 | 504,196,500 | | 504,196,500 | | | | | |
| 4.02.02.02.03 | Pembahasan APBD | Jumlah kegiatan pembahasan APBD yang tepat waktu | | | 1 | 467,806,400 | 1 | 900,004,100 | 731,358,400 | 81 | 1,199,164,800 | | 1,199,164,800 | | | | | |
| 4.02.02.02.04 | Pembahasan APBD Perubahan | Jumlah kegiatan pembahasan perubahan APBD yang tepat waktu | | | 1 | 429,071,500 | 1 | 552,237,100 | 520,077,000 | 94 | 949,148,500 | | 949,148,500 | | | | | |
| 4.02.02.02.05 | Pembahasan Laporan Semester | Jumlah rapat laporan pembahasan laporan semester | | | 1 | 7,760,000 | 1 | 2,801,000 | - | 0 | 7,760,000 | | 7,760,000 | | | | | |
| 4.02.02.02.06 | Pembahasan Pertanggungjawaban APBD | Jumlah keg pembahasan pertanggungjawaban yang tepat waktu | | | 1 | 416,579,000 | 1 | 499,463,450 | 486,866,000 | 97 | 903,445,000 | | 903,445,000 | | | | | |
| | | Terlaksananya Pembahasan Pertanggungjawaban APBD | | | 3 | | | | | | | | | | | | | |

| Kode | Urusan / Bidang Urusan Pemerintahan Daerah dan Program / Kegiatan | Indikator Kinerja Program (outcome) / Kegiatan (output) / Sub Kegiatan (output) | Capaian Kinerja P-RPJMD pada Tahun 2023 (Akhir Periode RPJMD) | | Realisasi Capaian Kinerja RKPD s/d Tahun 2021 | | Target Kinerja dan Anggaran RKPD Tahun berjalan yg dievaluasi Tahun 2022 | | Realisasi Capaian Kinerja dan Anggaran RKPD yang Dievaluasi Tahun 2022 | | Tingkat Capaian Kinerja dan Realisasi Anggaran RKPD (%) | | Realisasi Kinerja dan Anggaran RKPD s/d Tahun 2022 | | Tingkat Capaian Kinerja & Realisasi Anggaran RPJMD s/d (%) Tahun 2022 | | Perangkat Daerah Penanggung Jawab |
|---------------|---|---|---|-----|---|---------------|--|---------------|--|---------------|---|-----|--|-----|---|-----|-----------------------------------|
| | | | K | Rp. | K | Rp. | K | Rp. | K | Rp. | K | Rp. | K | Rp. | K | Rp. | |
| 1 | 2 | 3 | 4 | | 5 | | 6 | | 7 | | 8=7/6*100% | | 9 = 5 + 7 | | 10= 9/4*100% | | 11 |
| 4.02.02.03 | Pengawasan Penyelenggaraan Pemerintahan | Pembahasan KUA dan PPAS, perubahan UA dan PPAS, APBD, APBD Perubahan, Laporan Semester, pertanggungjawaban APBD | | | | 153,501,000 | 90 | 503,264,163 | | 451,500,800 | 90 | | 605,001,800 | | | | |
| 4.02.02.03.01 | Pengawasan Urusan Pemerintahan bidang Pemerintahan dan Hukum | Jumlah kegiatan rapat pengawasan bid pemerintahan dan hukum | | | | 12,610,000 | 6 | 15,172,129 | | 2,910,000 | 19 | | 15,520,000 | | | | |
| | | Terlaksananya Pengawasan Urusan Pemerintah Bidang Pemerintahan dan Hukum | | | 2 | | | | | | | | | | | | |
| 4.02.02.03.02 | Pengawasan Urusan Pemerintahan Bidang Infrastruktur | Jumlah rapat pengawasan bidang infrastruktur | | | | 4,757,500 | 6 | 11,385,000 | | 9,085,000 | 80 | | 13,842,500 | | | | |
| | | Terlaksananya Pengawasan Urusan Pemerintahan Bidang infrastruktur | | | 3 | | | | | | | | | | | | |
| 4.02.02.03.03 | Pengawasan Urusan Pemerintahan Bidang Kesejahteraan Rakyat | jumlah rapat pengawasan bidang kesra | | | | | 6 | 9,085,000 | | 3,880,000 | 43 | | 3,880,000 | | | | |
| 4.02.02.03.04 | Pengawasan Urusan Pemerintahan Bidang Perekonomian | jumlah rapat pengawasan bidang kesra | | | | 1,697,500 | 4 | 14,052,500 | | 9,662,500 | 69 | | 11,360,000 | | | | |
| | | Terlaksananya Pengawasan Urusan Pemerintah Bidang Perekonomian | | | 1 | | | | | | | | | | | | |
| 4.02.02.03.05 | Pengawasan Urusan Pemerintahan Bidang Sumber Daya Alam | jumlah rapat pengawasan bidang SDA | | | | | 6 | 7,590,000 | | 0 | 0 | | 0 | | | | |
| | | Terlaksananya Pengawasan Urusan Pemerintah Bidang Sumber Daya Alam | | | 0 | | | | | | | | | | | | |
| 4.02.02.03.06 | Pengawasan Tindak Lanjut Hasil Pemeriksaan Laporan Keuangan oleh badan Pemeriksa Keuangan | jumlah rapat pembahasan Tindak lanjut Pemeriksaan BPK RI | | | | 58,552,500 | 1 | 83,428,234 | | 65,711,600 | 79 | | 124,264,100 | | | | |
| | | Terlaksananya Pengawasan Tindak Lanjut Hasil Pemeriksaan Laporan Keuangan oleh Badan Pemeriksa Keuangan | | | 3 | | | | | | | | | | | | |
| 4.02.02.03.08 | Pembahasan Laporan Keuangan Pertanggungjawaban Kepala Daerah | Jumlah rapat pembahasan LKPI kepala Daerah | | | | 75,883,500 | 3 | 362,551,300 | | 360,251,700 | 99 | | 436,135,200 | | | | |
| | | Terlaksananya Laporan Keterangan Pertanggungjawaban Kepala Daerah | | | 3 | | | | | | | | | | | | |
| 4.02.02.04 | Peningkatan Kapasitas DPRD | Pendalaman Tugas DPRD | | | | 2,281,507,082 | 0 | 3,193,742,525 | | 2,806,050,156 | 88 | | 5,087,557,238 | | | | |
| | | Publikasi dan Dokumentasi Dewan | | | | | | | | | | | | | | | |
| | | Penyediaan Kelompok Pakar dan Tim Ahli | | | | | | | | | | | | | | | |
| | | Penyediaan Tenaga Ahli Fraksi | | | | | | | | | | | | | | | |
| | | Penyelenggaraan Hubungan Masyarakat | | | | | | | | | | | | | | | |
| | | Penyusunan Program Kerja DPRD | | | | | | | | | | | | | | | |
| 4.02.02.04.02 | Pendalaman Tugas DPRD | Jumlah pelaksanaan Bimbingan teknis DPRD | | | | 446,799,690 | 7 | 1,294,954,900 | | 965,339,806 | 75 | | 1,412,139,496 | | | | |
| | | Terlaksananya Pendalaman Tugas DPRD | | | 8 | | | | | | | | | | | | |
| 4.02.02.04.03 | Publikasi dan Dokumentasi Dewan | Jumlah Publikasi dan Dokumentasi kegiatan DPRD | | | | 1,403,308,392 | 70 | 1,443,394,750 | | 1,438,115,350 | 100 | | 2,841,423,742 | | | | |
| | | Terlaksananya Penyebarluasan Produk Hukum Daerah, Publikasi dan Dokumentasi Dewan | | | 75 | | | | | | | | | | | | |
| 4.02.02.04.04 | Penyediaan Kelompok Pakar dan Tim Ahli | Jumlah kelompok pakar dan Tim Ahli | | | | | 4 | 27,000,000 | | 0 | 0 | | 0 | | | | |
| 4.02.02.04.05 | Penyediaan Tenaga Ahli Fraksi | Tersedianya Tenaga Ahli Fraksi | | | 6 | 180,000,000 | 6 | 180,000,000 | | 180,000,000 | 100 | | 360,000,000 | | | | |
| 4.02.02.04.06 | Penyelenggaraan Hubungan Masyarakat | Terselenggaranya Hubungan Masyarakat | | | | 21,600,000 | 24 | 14,680,470 | | 0 | 0 | | 21,600,000 | | | | |
| 4.02.02.04.07 | Penyusunan Program Kerja DPRD | Jumlah kegiatan penyusunan program kerja DPRD | | | | 229,799,000 | 1 | 233,712,405 | | 222,595,000 | 95 | | 452,394,000 | | | | |
| | | Tersusunnya Rencana Kerja DPRD | | | 2 | | | | | | | | | | | | |
| 4.02.02.05 | Penyerapan dan Penghimpunan Aspirasi Masyarakat | Persentase jumlah aspirasi masyarakat yang dihimpun | | | | 6,328,600 | 90 | 256,412,204 | | 138,795,420 | 54 | | 145,124,020 | | | | |

| Kode | Urusan / Bidang Urusan Pemerintahan Daerah dan Program / Kegiatan | Indikator Kinerja Program (outcome) / Kegiatan (output) / Sub Kegiatan (output) | Capaian Kinerja P-RPJMD pada Tahun 2023 (Akhir Periode RPJMD) | | Realisasi Capaian Kinerja RKPD s/d Tahun 2021 | | Target Kinerja dan Anggaran RKPD Tahun berjalan yg dievaluasi Tahun 2022 | | Realisasi Capaian Kinerja dan Anggaran RKPD yang Dievaluasi Tahun 2022 | | Tingkat Capaian Kinerja dan Realisasi Anggaran RKPD (%) | | Realisasi Kinerja dan Anggaran RKPD s/d Tahun 2022 | | Tingkat Capaian Kinerja & Realisasi Anggaran RPJMD s/d (%) Tahun 2022 | | Perangkat Daerah Penanggung Jawab | |
|---|---|--|---|----------------|---|----------------|--|---------------|--|---------------|---|-----|--|----------------|---|---------------|-----------------------------------|--------------------------------------|
| | | | K | Rp. | K | Rp. | K | Rp. | K | Rp. | K | Rp. | K | Rp. | K | Rp. | | |
| 1 | 2 | 3 | 4 | | 5 | | 6 | | 7 | | 8=7/6*100% | | 9 = 5 + 7 | | 10 = 9/4*100% | | 11 | |
| 4.02.02.05.01 | Kunjungan Kerja dalam Daerah | Jumlah Kunjungan kerja dalam daerah Anggota DPRD Terselenggaranya Kunjungan Kerja DPRD | | | 3 | 820,000 | 48 | 32,350,000 | | 4,080,000 | | 13 | | 4,900,000 | | | | |
| 4.02.02.05.02 | Penyusunan Pokok-Pokok Pikiran DPRD | Jumlah rapat penyusunan pikir DPRD Tersusunnya Pokok-Pokok Pikiran DPRD yang Disusun | | | 522 | 2,499,600 | 3 | 9,726,200 | | 4,320,000 | | 44 | | 6,819,600 | | | | |
| 4.02.02.05.03 | Pelaksanaan Reses | Jumlah kegiatan Reses DPRD Terlaksananya Reses | | | 3 | 3,009,000 | 3 | 214,336,004 | | 130,395,420 | | 61 | | 133,404,420 | | | | |
| 4.02.02.06 | Pelaksanaan dan Pengawasan Kode Etik DPRD | Persentase Kode Etik DPRD yang Disahkan | | | | 2,910,000 | 90 | 94,572,000 | | 77,693,000 | | 82 | | 80,603,000 | | | | |
| 4.02.02.06.01 | Pengawasan Kode Etik DPRD | Jumlah rapat penyusunan kode etik DPRD Terlaksananya Pengawasan Kode Etik DPRD | | | 1 | 2,910,000 | 10 | 94,572,000 | | 77,693,000 | | 82 | | 80,603,000 | | | | |
| 4.02.02.08 | Fasilitasi Tugas DPRD | Persentase tugas DPRD yang terfasilitasi | | | | 6,533,425,100 | 90 | 9,222,678,565 | | 9,115,158,324 | | 99 | | 15,648,583,424 | | | | |
| 4.02.02.08.01 | Koordinasi dan Konsultasi Pelaksanaan Tugas DPRD | Jumlah koordinasi dan konsultasi pelaksanaan tugas DPRD Terlaksananya Koordinasi dan Konsultasi Pelaksanaan Tugas DPRD | | | 50 | 5,855,949,300 | 72 | 8,087,464,765 | | 8,037,708,540 | | 99 | | 13,893,657,840 | | | | |
| 4.02.02.08.02 | Penyusunan Laporan Kinerja DPRD | Jumlah dokumen dan laporan Kinerja DPRD Tersusunnya Laporan Fraksi, Alat Kelengkapan dan Kinerja DPRD | | | 1 | 208,669,000 | 1 | 274,463,319 | | 263,600,500 | | 96 | | 472,269,500 | | | | |
| 4.02.02.08.03 | Fasilitasi Pelaksanaan Tugas Badan Musyawarah | Jumlah kegiatan rapat Badan Musyawarah DPRD Terlaksananya Fasilitasi Pelaksanaan Tugas Badan Musyawarah | | | 15 | 15,525,000 | 12 | 35,203,105 | | 21,300,000 | | 61 | | 36,825,000 | | | | |
| 4.02.02.08.04 | Fasilitasi Tugas Pimpinan DPRD | Jumlah Fasilitasi kegiatan Pimpinan DPRD Terlaksananya Fasilitasi Tugas Pimpinan DPRD | | | 30 | 453,281,800 | 24 | 825,547,376 | | 792,549,284 | | 96 | | 1,245,831,084 | | | | |
| | Layanan Keuangan dan Kesejahteraan DPRD | Persentase layanan kesejahteraan DPRD yang dilaksanakan | | | 45 | 25,076,063,350 | | 0 | | 0 | | 0 | | 25,076,063,350 | | | | |
| | Layanan Administrasi DPRD | Persentase Jumlah Layanan Administrasi DPRD yang Dilaksanakan | | | | 21,074,000 | | 0 | | 0 | | 0 | | 21,074,000 | | | | |
| RATA-RATA CAPAIAN KINERJA UNSUR SEKRETARIAT DPRD (%) | | | | | | | | | | | | | | | 108.14 | 54.47 | | |
| PREDIKAT KINERJA | | | | | | | | | | | | | | | Sangat Tinggi | Rendah | | |
| 5.01 | UNSUR PERENCANAAN | | | | | | | | | | | | | | | | | Badan Perencanaan Pembangunan Daerah |
| 5.01.01 | PROGRAM PENUNJANG URUSAN PEMERINTAHAN DAERAH KABUPATEN /KOTA | Kepuasan ASN terhadap pelayanan sekretariat PD Nilai SAKIP PD | 86 | 18,016,129,590 | 80.88 | 5,944,439,303 | 88 | 6,719,163,396 | 85 | 6,058,432,599 | 97 | 90 | 85 | 12,002,871,902 | 99 | 67 | | |
| 5.01.01.01 | Perencanaan, Penganggaran, dan Evaluasi Kinerja Perangkat Daerah | Jumlah Laporan Capaian Kinerja dan Ikhtisar Realisasi Kinerja SKPD yang disusun Persentase Dokumen perencanaan, penganggaran dan evaluasi kinerja yang tersusun sesuai dengan aturan | | | 100 | 192,494,870 | 8 | 285,645,145 | 8 | 192,461,330 | 100 | 67 | 8 | 384,956,200 | | | | |
| 5.01.01.01.06 | Koordinasi dan Penyusunan Laporan Capaian Kinerja dan Ikhtisar Realisasi Kinerja SKPD (dokumen) | Jumlah Laporan Capaian Kinerja dan Ikhtisar Realisasi Kinerja SKPD (dokumen) | | | 8 | 192,494,870 | 8 | 285,645,145 | 8.00 | 192,461,330 | 100 | 67 | 8.00 | 384,956,200 | | | | |
| 5.01.01.02 | Administrasi Keuangan Perangkat Daerah | Persentase pegawai yang terpenuhi pengajiannya | | | 100 | 4,529,312,895 | 100 | 4,833,280,335 | 100 | 4,326,516,364 | 100 | 90 | 100 | 8,855,829,259 | | | | |
| 5.01.01.02.01 | Penyediaan Gaji dan Tunjangan ASN | Gaji dan Tunjangan ASN Yang Terbayarkan (Tahun) | | | | 3,808,562,895 | 1 | 4,564,930,335 | | 4,059,216,364 | | 89 | | 7,867,779,259 | | | | |
| 5.01.01.02.02 | Penyediaan Administrasi Pelaksanaan Tugas ASN | Terpenuhinya administrasi pelaksanaan tugas ASN (bulan) | | | | 720,750,000 | 12 | 268,350,000 | 12.00 | 267,300,000 | 100 | 100 | 12.00 | 988,050,000 | | | | |

| Kode | Urusan / Bidang Urusan Pemerintahan Daerah dan Program / Kegiatan | Indikator Kinerja Program (outcome) / Kegiatan (output) / Sub Kegiatan (output) | Capaian Kinerja P-RPJMD pada Tahun 2023 (Akhir Periode RPJMD) | | Realisasi Capaian Kinerja RKPD s/d Tahun 2021 | | Target Kinerja dan Anggaran RKPD Tahun berjalan yg dievaluasi Tahun 2022 | | Realisasi Capaian Kinerja dan Anggaran RKPD yang Dievaluasi Tahun 2022 | | Tingkat Capaian Kinerja dan Realisasi Anggaran RKPD (%) | | Realisasi Kinerja dan Anggaran RKPD s/d Tahun 2022 | | Tingkat Capaian Kinerja & Realisasi Anggaran RPJMD s/d (%) Tahun 2022 | | Perangkat Daerah Penanggung Jawab | |
|---------------|--|--|---|-----|---|-------------|--|-------------|--|-------------|---|-----|--|---------------|---|-----|-----------------------------------|---|
| | | | 4 | | 5 | | 6 | | 7 | | 8=7/6*100% | | 9 = 5 + 7 | | 10= 9/4*100% | | | |
| | | | K | Rp. | K | Rp. | K | Rp. | K | Rp. | K | Rp. | K | Rp. | K | Rp. | | K |
| | | | | | 36 | | | | | | | | | | | | | |
| 5.01.01.06 | Administrasi Umum Perangkat Daerah | Persentase layanan administrasi Umum yang tersedia | | | 100 | 534,335,491 | | 721,071,506 | | 697,171,274 | | 97 | | 1,231,506,765 | | | | |
| 5.01.01.06.01 | Penyediaan Komponen Instalasi Listrik/Penerangan Bangunan Kantor | Tersedianya Kebutuhan Komponen Instalasi Listrik/Penerangan Bangunan Kantor (bulan) | | | 12 | 10,183,000 | 12 | 9,544,113 | 12.00 | 9,459,000 | 100 | 99 | 12.00 | 19,642,000 | | | | |
| 5.01.01.06.02 | Penyediaan Peralatan dan Perlengkapan Kantor | Jumlah peralatan dan perlengkapan kantor yang tersedia (bulan) | | | | 129,923,500 | 12 | 215,762,586 | 12.00 | 214,547,500 | 100 | 99 | 12.00 | 344,471,000 | | | | |
| | | Jumlah Peralatan dan Perlengkapan Kantor yang Tersedia (unit) | | | 13 | | | | | | | | | | | | | |
| 5.01.01.06.03 | Penyediaan Peralatan Rumah Tangga | Tersedianya Kebutuhan Peralatan Rumah Tangga yang Tersedia (bulan) | | | 12 | 5,170,500 | 12 | 1,386,390 | 12.00 | 1,297,500 | 100 | 94 | 12.00 | 6,468,000 | | | | |
| 5.01.01.06.04 | Penyediaan Bahan Logistik kantor | Tersedianya Kebutuhan logistik kantor (bulan) | | | 12 | 119,146,980 | | 132,374,982 | | 123,033,580 | | 93 | | 242,180,560 | | | | |
| 5.01.01.06.05 | Penyediaan Barang Cetak dan Pengadaan | Barang cetak dan pengadaan yang disediakan (bulan) | | | | 14,159,800 | 12 | 16,814,435 | 12.00 | 15,485,500 | 100 | 92 | 12.00 | 29,645,300 | | | | |
| | | Jumlah Barang Cetak dan Pengadaan yang Tersedia (Jenis) | | | 3 | | | | | | | | | | | | | |
| 5.01.01.06.06 | Penyediaan Bahan Bacaan dan Peraturan Perundang undangan | Bahan Bacaan dan Peraturan Perundangundangan yang Tersedia (Bulan) | | | | 5,832,000 | 12 | 5,524,000 | 12.00 | 5,414,000 | 100 | 98 | 12.00 | 11,246,000 | | | | |
| | | Jumlah Bahan Bacaan dan Peraturan Perundang-undangan yang Tersedia (eksemplar) | | | 49 | | | | | | | | | | | | | |
| 5.01.01.06.09 | Penyelenggaraan Rapat Koordinasi dan Konsultasi SKPD | Jumlah penyelenggaraan rapat koordinasi dan konsultasi SKPD yang dilaksanakan (bulan) | | | | 249,919,711 | 12 | 339,665,000 | | 327,934,194 | | 97 | | 577,853,905 | | | | |
| | | Jumlah perjalanan Dinas Luar Daerah yang dilaksanakan (Kali) | | | 243 | | | | | | | | | | | | | |
| | | Jumlah perjalanan Dinas Dalam Daerah yang dilaksanakan (Kali) | | | 229 | | | | | | | | | | | | | |
| 5.01.01.08 | Penyediaan Jasa Penunjang Urusan Pemerintahan Daerah | Persentase jasa penunjang yang tercukupi | | | 100 | 372,295,391 | 100 | 451,143,265 | | 425,809,152 | | 94 | | 798,104,543 | | | | |
| 5.01.01.08.02 | Penyediaan Jasa Komunikasi, Sumber Daya Air dan Listrik | Jasa Komunikasi , Sumber Daya Air dan Listrik yang Terpenuhi (Bulan) | | | | 90,686,055 | 12 | 140,142,496 | | 120,488,449 | | 86 | | 211,174,504 | | | | |
| | | Jumlah Jasa Komunikasi Sumber Daya Air Dan Listrik Yang Terpenuhi (Jenis) | | | 3 | | | | | | | | | | | | | |
| 5.01.01.08.04 | Penyediaan Jasa Pelayanan Umum Kantor | Jumlah Tenaga Pelayanan Umum yang Tersedia (Bulan) | | | | 281,609,336 | 12 | 311,000,769 | | 305,320,703 | | 98 | | 586,930,039 | | | | |
| | | Jumlah Tenaga Pelayanan Umum yang tersedia (Orang) | | | 6 | | | | | | | | | | | | | |
| 5.01.01.09 | Pemeliharaan Barang Milik Daerah Penunjang Urusan Pemerintah Daerah | Persentase sarana prasarana yang layak fungsi | | | 100 | 316,000,656 | 100 | 428,023,145 | | 416,474,479 | | 97 | | 732,475,135 | | | | |
| 5.01.01.09.01 | Penyediaan Jasa Pemeliharaan, Biaya Pemeliharaan dan Pajak Kendaraan Perorangan Dinas atau Kendaraan Dinas Jabatan | Jumlah kendaraan dinas yang terpelihara (bulan) | | | | 205,480,625 | 12 | 333,302,745 | | 327,274,979 | | 98 | | 532,755,604 | | | | |
| | | Jumlah Kendaraan Perorangan Dinas atau Kendaraan Dinas Jabatan yang Dipelihara dan dibayarkan Pajaknya | | | 12 | | | | | | | | | | | | | |
| 5.01.01.09.06 | Pemeliharaan Peralatan dan Mesin Lainnya | Jumlah Peralatan dan Mesin yang terpelihara (bulan) | | | | 34,870,000 | 12 | 47,990,000 | | 47,544,500 | | 99 | | 82,414,500 | | | | |
| | | Jumlah Peralatan dan Mesin yang terpelihara (unit) | | | 37 | | | | | | | | | | | | | |
| 5.01.01.09.09 | Pemeliharaan /Rehabilitasi Gedung Kantor dan Bangunan Lainnya | Jumlah gedung kantor yang terpelihara (bulan) | | | | 75,650,031 | 12 | 46,730,400 | | 41,655,000 | | 89 | | 117,305,031 | | | | |
| | | Jumlah Gedung Kantor dan Bangunan yang terpelihara (unit) | | | 5 | | | | | | | | | | | | | |

| Kode | Urusan / Bidang Urusan Pemerintahan Daerah dan Program / Kegiatan | Indikator Kinerja Program (outcome) / Kegiatan (output) / Sub Kegiatan (output) | Capaian Kinerja P-RPJMD pada Tahun 2023 (Akhir Periode RPJMD) | | Realisasi Capaian Kinerja RKPD s/d Tahun 2021 | | Target Kinerja dan Anggaran RKPD Tahun berjalan yg dievaluasi Tahun 2022 | | Realisasi Capaian Kinerja dan Anggaran RKPD yang Dievaluasi Tahun 2022 | | Tingkat Capaian Kinerja dan Realisasi Anggaran RKPD (%) | | Realisasi Kinerja dan Anggaran RKPD s/d Tahun 2022 | | Tingkat Capaian Kinerja & Realisasi Anggaran RPJMD s/d (%) Tahun 2022 | | Perangkat Daerah Penanggung Jawab |
|---------------|--|---|---|---------------|---|---------------|--|---------------|--|---------------|---|-----|--|---------------|---|-----|-----------------------------------|
| | | | K | Rp. | K | Rp. | K | Rp. | K | Rp. | K | Rp. | K | Rp. | K | Rp. | |
| 1 | 2 | 3 | 4 | | 5 | | 6 | | 7 | | 8=7/6*100% | | 9 = 5 + 7 | | 10= 9/4*100% | | 11 |
| 5.01.02 | PROGRAM PERENCANAAN, PENGENDALIAN DAN EVALUASI PEMBANGUNAN DAERAH | Persentase perencanaan, pengendalian, dan evaluasi pembangunan daerah yang sesuai dengan ketentuan | 100 | 3,708,031,697 | 100 | 1,157,571,422 | 100 | 2,437,638,577 | 100 | 2,012,474,287 | 100 | 83 | 100 | 3,170,045,709 | 100 | 85 | |
| 5.01.02.01 | Penyusunan Perencanaan dan Pendanaan | Jumlah dokumen perencanaan pembangunan Daerah | | | | 819,729,950 | 6 | 1,212,454,066 | 1 | 1,055,516,075 | 17 | 87 | 1 | 1,875,246,025 | | | |
| | Analisis Kondisi Daerah, Permasalahan, dan Isu Strategis Pembangunan Daerah | Jumlah dokumen rancangan Awal RPJMD/RKPD(Sesuai Kebutuhan jika RPJMD maka Rancangan Teknokratik) | | | | | 2 | 739,539,840 | 2 | 656,145,500 | 100 | 89 | 2 | 656,145,500 | | | |
| 5.01.02.01.05 | Pelaksanaan Musrenbang Kabupaten/Kota | Jumlah Berita Acara Musrenbang Kabupaten /Kota | | | | | 1 | 35,218,905 | 1 | 34,048,000 | 100 | 97 | 1 | 34,048,000 | | | |
| 5.01.02.01.06 | Penyiapan Bahan Koordinasi Musrenbang Kecamatan | Jumlah Usulan yang Terverifikasi oleh Kecamatan | | | | | 15 | 6,323,550 | 15 | 6,220,000 | 100 | 98 | 15 | 6,220,000 | | | |
| 5.01.02.01.07 | Koordinasi Penyusunan dan Penetapan Dokumen Perencanaan Pembangunan Daerah Kabupaten/Kota | Jumlah Koordinasi penyusunan dan penetapan dokumen perencanaan pembangunan daerah (dokumen) | | | 4 | 819,729,950 | 2 | 431,371,771 | 2 | 359,102,575 | 100 | 83 | 2 | 1,178,832,525 | | | |
| 5.01.02.02 | Analisis Data dan Informasi Pemerintahan Daerah Bidang Perencanaan Pembangunan Daerah | Jumlah Data Informasi Pemerintahan bidang perencanaan pembangunan daerah yang tersusun sesuai ketentuan | | | 3 | 126,666,572 | 3 | 256,036,603 | 2 | 190,894,312 | 67 | 75 | 2 | 317,560,884 | | | |
| 5.01.02.02.02 | Pembinaan dan Pemanfaatan Data dan Informasi Perencanaan Pembangunan SKPD | Jumlah Data Informasi Pembangunan Daerah yang Dikelola (jenis) | | | 2 | 50,244,072 | 2 | 181,190,375 | 2 | 118,630,932 | 100 | 65 | 2 | 168,875,004 | | | |
| 5.01.02.02.03 | Penyusunan Profil Pembangunan Daerah Kabupaten/Kota | Jumlah Profil Pembangunan Daerah yang dihasilkan (jenis) | | | 2 | 76,422,500 | 2 | 74,846,228 | | 72263380 | | 97 | | 148,685,880 | | | |
| 5.01.02.03 | Pengendalian, Evaluasi dan Pelaporan Bidang Perencanaan Pembangunan Daerah | Jumlah Pengendalian, evaluasi dan pelaporan bidang perencanaan pembangunan daerah yang tersusun sesuai ketentuan | | | 3 | 211,174,900 | 3 | 969,147,908 | | 766,063,900 | | 79 | | 977,238,800 | | | |
| 5.01.02.03.01 | Koordinasi Pengendalian Perencanaan dan Pelaksanaan Pembangunan Daerah di Kabupaten/Kota | Jumlah Laporan Hasil Pengendalian Perencanaan dan Pelaksanaan Pembangunan | | | 3 | 211,174,900 | | 340,793,658 | | 221,616,400 | | 65 | | 432,791,300 | | | |
| 5.01.02.03.03 | Monitoring, Evaluasi dan Penyusunan Laporan Berkala Pelaksanaan Pembangunan Daerah | Jumlah dokumen LKPJ yang disusun (laporan) | | | | | 1 | 628,354,250 | 1 | 544,447,500 | 100 | 87 | 1 | 544,447,500 | | | |
| | | Jumlah Laporan Hasil Monitoring dan Evaluasi Pelaksanaan Pembangunan Daerah (laporan) | | | 3 | | 3 | | | | | | | | | | |
| 5.01.03 | PROGRAM KOORDINASI DAN SINKRONISASI PERENCANAAN PEMBANGUNAN DAERAH | Persentase PD Bidang PPM dengan capaian hasil outcome minimal 75% | 100 | 7,044,264,793 | 80 | 2,890,099,440 | 90 | 3,900,437,563 | 90 | 3,337,800,106 | 100 | 86 | 90 | 6,227,899,546 | 90 | 88 | |
| 5.01.03.01 | Koordinasi Perencanaan Bidang Pemerintahan dan Pembangunan Manusia | Jumlah Koordinasi Perencanaan Bidang Pemerintahan dan Pembangunan Manusia yang sesuai ketentuan | | | 15 | 279,129,000 | 15 | 236,787,831 | 15 | 201,201,100 | 100 | 85 | 15 | 480,330,100 | | | |
| 5.01.03.01.01 | Koordinasi Penyusunan Dokumen Perencanaan Pembangunan Daerah Bidang Pemerintahan (RPJPD, RPJMD dan RKPD) | Jumlah Dokumen Koordinasi Penyusunan Dokumen Perencanaan Pembangunan Daerah Bidang Pemerintahan (RPJPD, RPJMD dan RKPD) (Dokumen) | | | | 7,178,000 | 1 | 12,298,520 | | 13,267,500 | | 108 | | 20,445,500 | | | |
| | | Jumlah Koordinasi Penyusunan Dokumen Perencanaan Pembangunan Daerah Bidang Pemerintahan (Urusan) | | | 7 | | 7 | | 7 | | 100 | | 7 | | | | |
| 5.01.03.01.02 | Asistensi Penyusunan Dokumen Perencanaan Pembangunan Perangkat Daerah Bidang Pemerintahan | Jumlah Dokumen Asistensi Penyusunan Dokumen Perencanaan Pembangunan Perangkat Daerah Bidang Pemerintahan (Dokumen) | | | | 16,282,000 | 1 | 9,990,381 | | 9,368,000 | | 94 | | 25,650,000 | | | |
| | | Jumlah Asistensi Penyusunan Dokumen Perencanaan Pembangunan Perangkat Daerah Bidang Pemerintahan (Urusan) | | | 7 | | | | 7 | | | | 7 | | | | |

| Kode | Urusan / Bidang Urusan Pemerintahan Daerah dan Program / Kegiatan | Indikator Kinerja Program (outcome) / Kegiatan (output) / Sub Kegiatan (output) | Capaian Kinerja P-RPJMD pada Tahun 2023 (Akhir Periode RPJMD) | | Realisasi Capaian Kinerja RKPD s/d Tahun 2021 | | Target Kinerja dan Anggaran RKPD Tahun berjalan yg dievaluasi Tahun 2022 | | Realisasi Capaian Kinerja dan Anggaran RKPD yang Dievaluasi Tahun 2022 | | Tingkat Capaian Kinerja dan Realisasi Anggaran RKPD (%) | | Realisasi Kinerja dan Anggaran RKPD s/d Tahun 2022 | | Tingkat Capaian Kinerja & Realisasi Anggaran RPJMD s/d (%) Tahun 2022 | | Perangkat Daerah Penanggung Jawab |
|---------------|--|--|---|-----|---|-------------|--|-------------|--|-------------|---|-----|--|-------------|---|-----|-----------------------------------|
| | | | K | Rp. | K | Rp. | K | Rp. | K | Rp. | K | Rp. | K | Rp. | K | Rp. | |
| 1 | 2 | 3 | 4 | | 5 | | 6 | | 7 | | 8=7/6*100% | | 9 = 5 + 7 | | 10= 9/4*100% | | 11 |
| 5.01.03.01.03 | Pelaksanaan Monitoring dan Evaluasi Penyusunan Dokumen Perencanaan Pembangunan Perangkat Daerah Bidang Pemerintahan | Jumlah Dokumen Pelaksanaan Monitoring dan Evaluasi Penyusunan Dokumen Perencanaan Pembangunan Perangkat Daerah Bidang Pemerintahan (Dokumen) | | | | 14,244,000 | 1 | 25,192,700 | | 25,050,000 | | 99 | | 39,294,000 | | | |
| | | Jumlah Dokumen Pelaksanaan Monitoring dan Evaluasi Penyusunan bidang pemerintahan (Urusan) | | | 7 | | | | 7 | | | | 7 | | | | |
| 5.01.03.01.04 | Koordinasi Pelaksanaan Sinergitas dan Harmonisasi Perencanaan Pembangunan Daerah Bidang Pemerintahan | Jumlah Dokumen Koordinasi Pelaksanaan Sinergitas dan Harmonisasi Perencanaan Pembangunan Daerah Bidang Pemerintahan (Dokumen) | | | | 108,987,800 | 1 | 2,046,000 | | 613,000 | | 30 | | 109,600,800 | | | |
| | | Jumlah Koordinasi Pelaksanaan Sinergitas dan Harmonisasi Perencanaan Pembangunan Daerah Bidang Pemerintahan (Urusan) | | | 7 | | | | 7 | | | | 7 | | | | |
| 5.01.03.01.05 | Koordinasi Penyusunan Dokumen Perencanaan Pembangunan Daerah Bidang Pembangunan Manusia (RPJPD, RPJMD dan RKPD) | Jumlah Dokumen Koordinasi Penyusunan Dokumen Perencanaan Pembangunan Daerah Bidang Pembangunan Manusia (Dokumen) | | | | 2,246,400 | 1 | 5,588,000 | | 5,588,000 | | 100 | | 7,834,400 | | | |
| | | Jumlah Koordinasi Penyusunan Dokumen Perencanaan Pembangunan Daerah Bidang Pembangunan Manusia (Urusan) | | | 8 | | | | 8 | | | | 8 | | | | |
| 5.01.03.01.06 | Asistensi Penyusunan Dokumen Perencanaan Pembangunan Perangkat Daerah Bidang Pembangunan Manusia | Jumlah Dokumen Asistensi Penyusunan Dokumen Perencanaan Pembangunan Perangkat Daerah Bidang Pembangunan Manusia (Dokumen) | | | | 9,153,000 | 1 | 10,096,100 | | 9,989,000 | | 99 | | 19,142,000 | | | |
| | | Jumlah Asistensi Penyusunan Dokumen Perencanaan Pembangunan Perangkat Daerah Bidang Pembangunan Manusia (Urusan) | | | 8 | | 8 | | 8 | | 100 | | 8 | | | | |
| 5.01.03.01.07 | Pelaksanaan Monitoring dan Evaluasi Penyusunan Dokumen Perencanaan Pembangunan Perangkat Daerah Bidang Pembangunan Manusia | Jumlah Buku Pelaksanaan Monitoring dan Evaluasi Penyusunan bidang pembangunan Manusia (buku) | | | | 12,050,000 | 8 | 43,783,999 | 8 | 20,618,600 | 100 | 47 | 8 | 32,668,600 | | | |
| | | Jumlah Dokumen Pelaksanaan Monitoring dan Evaluasi Penyusunan bidang pembangunan Manusia (Urusan) | | | 8 | | | | 8 | | | | 8 | | | | |
| 5.01.03.01.08 | Koordinasi Pelaksanaan Sinergitas dan Harmonisasi Perencanaan Pembangunan Daerah Bidang Pembangunan Manusia | Jumlah Dokumen Koordinasi Pelaksanaan Sinergitas dan Harmonisasi Perencanaan Pembangunan Daerah Bidang Pembangunan Manusia (Dokumen) | | | | 108,987,800 | 3 | 127,792,131 | | 116,707,000 | | 91 | | 225,694,800 | | | |
| | | Jumlah Koordinasi Pelaksanaan Sinergitas dan Harmonisasi Perencanaan Pembangunan Daerah Bidang Pembangunan Manusia (Urusan) | | | 8 | | | | 8 | | | | 8 | | | | |
| 5.01.03.02 | Koordinasi Perencanaan Bidang Perekonomian dan SDA (Sumber Daya Alam) | Jumlah Koordinasi Perencanaan Bidang Perekonomian dan SDA yang sesuai ketentuan | | | 14 | 226,445,645 | 14 | 404,681,743 | 14 | 335,810,650 | 100 | 83 | 14 | 562,256,295 | | | |
| 5.01.03.02.01 | Koordinasi Penyusunan Dokumen Perencanaan Pembangunan Daerah Bidang Perekonomian (RPJPD, RPJMD dan RKPD) | Jumlah Dokumen Koordinasi Perencanaan Pembangunan Daerah Bidang Perekonomian (Dokumen) | | | | 19,631,000 | 1 | 47,007,120 | | 11,766,900 | | 25 | | 31,397,900 | | | |

| Kode | Urusan / Bidang Urusan Pemerintahan Daerah dan Program / Kegiatan | Indikator Kinerja Program (outcome) / Kegiatan (output) / Sub Kegiatan (output) | Capaian Kinerja P-RPJMD pada Tahun 2023 (Akhir Periode RPJMD) | | Realisasi Capaian Kinerja RKPD s/d Tahun 2021 | | Target Kinerja dan Anggaran RKPD Tahun berjalan yg dievaluasi Tahun 2022 | | Realisasi Capaian Kinerja dan Anggaran RKPD yang Dievaluasi Tahun 2022 | | Tingkat Capaian Kinerja dan Realisasi Anggaran RKPD (%) | | Realisasi Kinerja dan Anggaran RKPD s/d Tahun 2022 | | Tingkat Capaian Kinerja & Realisasi Anggaran RPJMD s/d (%) Tahun 2022 | | Perangkat Daerah Penanggung Jawab |
|---------------|---|---|---|-----|---|---------------|--|---------------|--|---------------|---|-----|--|---------------|---|-----|-----------------------------------|
| | | | K | Rp. | K | Rp. | K | Rp. | K | Rp. | K | Rp. | K | Rp. | K | Rp. | |
| 1 | 2 | 3 | 4 | | 5 | | 6 | | 7 | | 8=7/6*100% | | 9 = 5 + 7 | | 10= 9/4*100% | | 11 |
| | | Jumlah Koordinasi Penyusunan Dokumen Perencanaan Pembangunan Daerah Bidang Perekonomian (Urusan) | | | 7 | | 14 | | 14 | | 100 | | 14 | | | | |
| 5.01.03.02.02 | Asistensi Penyusunan Dokumen Perencanaan Pembangunan Perangkat Daerah Bidang Perekonomian | Dokumen Asistensi Perencanaan Pembangunan Daerah Bidang Perekonomian (Dokumen) | | | | 2,671,000 | 1 | 6,198,000 | | 4,868,000 | | 79 | | 7,539,000 | | | |
| | | Jumlah Asistensi Penyusunan Dokumen Perencanaan Pembangunan Perangkat Daerah Bidang Perekonomian (Urusan) | | | 7 | | 14 | | 14 | | 100 | | 14 | | | | |
| 5.01.03.02.03 | Pelaksanaan Monitoring dan Evaluasi Penyusunan Dokumen Perencanaan Pembangunan Perangkat Daerah Bidang Perekonomian | Dokumen Monitoring dan Evaluasi Perencanaan Pembangunan Daerah Bidang Perekonomian (Kegiatan) | | | | 10,835,800 | 1 | 17,986,080 | | 15,365,750 | | 85 | | 26,201,550 | | | |
| | | Jumlah Dokumen Pelaksanaan Monitoring dan Evaluasi Penyusunan bidang Perekonomian (Urusan) | | | 7 | | 14 | | 14 | | 100 | | 14 | | | | |
| 5.01.03.02.04 | Koordinasi Pelaksanaan Sinergitas dan Harmonisasi Perencanaan Pembangunan Daerah Bidang Perekonomian | Koordinasi Pelaksanaan Sinergitas dan Harmonisasi Perencanaan Pembangunan Daerah Bidang Perekonomian (Kegiatan) | | | | 60,687,870 | 1 | 120,262,400 | | 107,792,000 | | 90 | | 168,479,870 | | | |
| | | Jumlah Koordinasi Pelaksanaan Sinergitas dan Harmonisasi Perencanaan Pembangunan Daerah Bidang Perekonomian (Urusan) | | | 7 | | 14 | | 14 | | 100 | | 14 | | | | |
| 5.01.03.02.05 | Koordinasi Penyusunan Dokumen Perencanaan Pembangunan Daerah Bidang SDA (RPJPD, RPJMD dan RKPD) | Dokumen Koordinasi Penyusunan Perencanaan Pembangunan Daerah Bidang SDA, Penanaman Modal, Perdagkop dan UKM (Dokumen) | | | | 4,188,000 | 1 | 104,949,168 | | 96,256,000 | | 92 | | 100,444,000 | | | |
| | | Jumlah Koordinasi Penyusunan Dokumen Perencanaan Pembangunan Daerah Bidang SDA (Urusan) | | | 7 | | 14 | | 14 | | 100 | | 14 | | | | |
| 5.01.03.02.06 | Asistensi Penyusunan Dokumen Perencanaan Pembangunan Perangkat Daerah Bidang SDA | Dokumen Asistensi Perencanaan Pembangunan Daerah Bidang SDA, Penanaman Modal, Perdagkop dan UKM (Dokumen) | | | | 4,276,000 | 1 | 5,168,450 | | 3,931,000 | 0 | 76 | | 8,207,000 | | | |
| | | Jumlah Asistensi Penyusunan Dokumen Perencanaan Pembangunan Perangkat Daerah Bidang SDA (Urusan) | | | 7 | | 14 | | 14 | | 100 | | 14 | | | | |
| 5.01.03.02.07 | Pelaksanaan Monitoring dan Evaluasi Penyusunan Dokumen Perencanaan Pembangunan Perangkat Daerah Bidang SDA | Dokumen Monitoring dan Evaluasi Perencanaan Pembangunan Daerah Bidang SDA, Penanaman Modal, Perdagkop dan UKM (Dokumen) | | | | 12,681,000 | 1 | 6,796,000 | | 6,321,000 | 0 | 93 | | 19,002,000 | | | |
| | | Jumlah Dokumen Pelaksanaan Monitoring dan Evaluasi Penyusunan bidang SDA (Urusan) | | | 7 | | 14 | | 14 | | 100 | | 14 | | | | |
| 5.01.03.02.08 | Koordinasi Pelaksanaan Sinergitas dan Harmonisasi Perencanaan Pembangunan Daerah Bidang SDA | Koordinasi Pelaksanaan Sinergitas dan Harmonisasi Perencanaan Pembangunan Daerah Bidang SDA (Kegiatan) | | | | 111,474,975 | 1 | 96,314,525 | | 89,510,000 | | 93 | | 200,984,975 | | | |
| | | Jumlah Koordinasi Pelaksanaan Sinergitas dan Harmonisasi Perencanaan Pembangunan Daerah Bidang SDA (Urusan) | | | 7 | | 14 | | 14 | | 100 | | 14 | | | | |
| 5.01.03.03 | Koordinasi Perencanaan Bidang Infrastruktur dan Kewilayahan | Jumlah Koordinasi Perencanaan Bidang Infrastruktur dan Kewilayahan yang sesuai ketentuan | | | 10 | 2,384,524,795 | 10 | 3,258,967,989 | 10 | 2,800,788,356 | 100 | 86 | 10 | 5,185,313,151 | | | |

| Kode | Urusan / Bidang Urusan Pemerintahan Daerah dan Program / Kegiatan | Indikator Kinerja Program (outcome) / Kegiatan (output) / Sub Kegiatan (output) | Capaian Kinerja P-RPJMD pada Tahun 2023 (Akhir Periode RPJMD) | | Realisasi Capaian Kinerja RKPD s/d Tahun 2021 | | Target Kinerja dan Anggaran RKPD Tahun berjalan yg dievaluasi Tahun 2022 | | Realisasi Capaian Kinerja dan Anggaran RKPD yang Dievaluasi Tahun 2022 | | Tingkat Capaian Kinerja dan Realisasi Anggaran RKPD (%) | | Realisasi Kinerja dan Anggaran RKPD s/d Tahun 2022 | | Tingkat Capaian Kinerja & Realisasi Anggaran RPJMD s/d (%) Tahun 2022 | | Perangkat Daerah Penanggung Jawab | |
|--|--|---|---|-----|---|---------------|--|---------------|--|---------------|---|-----|--|---------------|---|---------------|-----------------------------------|--|
| | | | K | Rp. | K | Rp. | K | Rp. | K | Rp. | K | Rp. | K | Rp. | K | Rp. | | |
| 1 | 2 | 3 | 4 | | 5 | | 6 | | 7 | | 8=7/6*100% | | 9 = 5 + 7 | | 10= 9/4*100% | | 11 | |
| 5.01.03.03.01 | Koordinasi Penyusunan Dokumen Perencanaan Pembangunan Daerah Bidang Infrastruktur (RPJPD, RPJMD dan RKPD) | tersusunnya laporan hasil koordinasi (dokumen) | | | | 1,022,500 | 1 | 280,925,889 | | 227,422,890 | | 81 | | 228,445,390 | | | | |
| | | Jumlah Koordinasi Penyusunan Dokumen Perencanaan Pembangunan Daerah Bidang Infrastruktur (Urusan) | | | 5 | | | | 5 | | | | 5 | | | | | |
| 5.01.03.03.02 | Asistensi Penyusunan Dokumen Perencanaan Pembangunan Perangkat Daerah Bidang Infrastruktur | tersusunnya laporan hasil asistensi (dokumen) | | | | 818,000 | 1 | 5,164,629 | | 3,558,000 | | 69 | | 4,376,000 | | | | |
| | | Jumlah Asistensi Penyusunan Dokumen Perencanaan Pembangunan Perangkat Daerah Bidang Infrastruktur (Urusan) | | | 5 | | | | 5 | | | | 5 | | | | | |
| 5.01.03.03.03 | Pelaksanaan Monitoring dan Evaluasi Penyusunan Dokumen Perencanaan Pembangunan Perangkat Daerah Bidang Infrastruktur | tersusunnya laporan hasil monitoring dan evaluasi (dokumen) | | | | 5,744,750 | 1 | 4,594,415 | | 2875000 | | 63 | | 8,619,750 | | | | |
| | | Jumlah Dokumen Pelaksanaan Monitoring dan Evaluasi Penyusunan bidang Perekonomian (Urusan) | | | 5 | | | | 5 | | | | 5 | | | | | |
| 5.01.03.03.04 | Koordinasi Pelaksanaan Sinergitas dan Harmonisasi Perencanaan Pembangunan Daerah Bidang Infrastruktur | tersusunnya laporan hasil koordinasi (dokumen) | | | | 37,725,000 | 1 | 185,465,070 | | 100,068,400 | | 54 | | 137,793,400 | | | | |
| | | Jumlah Koordinasi Pelaksanaan Sinergitas dan Harmonisasi Perencanaan Pembangunan Daerah Bidang Infrastruktur (Urusan) | | | 5 | | | | 5 | | | | 5 | | | | | |
| 5.01.03.03.05 | Koordinasi Penyusunan Dokumen Perencanaan Pembangunan Daerah Bidang Kewilayahan (RPJPD, RPJMD dan RKPD) | Jumlah Dokumen Perencanaan Pembangunan Daerah Bidang Kewilayahan yang Dikoordinir Penyusunannya (RPJPD, RPJMD dan RKPD) | | | | 1,061,613,662 | | 1,833,635,000 | | 1,588,877,113 | | 87 | | 2,650,490,775 | | | | |
| | | Jumlah Koordinasi Penyusunan Dokumen Perencanaan Pembangunan Daerah Bidang Kewilayahan (Urusan) | | | 5 | | | | 5 | | | | 5 | | | | | |
| 5.01.03.03.06 | Asistensi Penyusunan Dokumen Perencanaan Pembangunan Perangkat Daerah Bidang Kewilayahan | tercapainya kegiatan pada kelurahan dan Kaminfa (bulan) | | | | 14,341,000 | 12 | 55,000,000 | | 45735700 | | 83 | | 60,076,700 | | | | |
| | | Jumlah Dokumen Pelaksanaan Monitoring dan Evaluasi Penyusunan bidang Kewilayahan (Urusan) | | | 5 | | | | 5 | | | | 5 | | | | | |
| 5.01.03.03.07 | Pelaksanaan Monitoring dan Evaluasi Penyusunan Dokumen Perencanaan Pembangunan Perangkat Daerah Bidang Kewilayahan | terlaksananya program kewilayahan sesuai dengan RPJMD (tahun) | | | | 1,263,259,883 | 1 | 51,171,361 | | 27,092,500 | | 53 | | 1,290,352,383 | | | | |
| | | Jumlah Koordinasi Pelaksanaan Sinergitas dan Harmonisasi Perencanaan Pembangunan Daerah Bidang Kewilayahan (Urusan) | | | 5 | | | | 5 | | | | 5 | | | | | |
| 5.01.03.03.08 | Koordinasi Pelaksanaan Sinergitas dan Harmonisasi Perencanaan Pembangunan Daerah Bidang Kewilayahan | terlaksananya program IPDMIP Kab. Madiun (OPD) | | | | | 3 | 843,011,625 | | 805,158,753 | | 96 | | 805,158,753 | | | | |
| URUSAN PEMERINTAH UNSUR PERENCANAAN (%) | | | | | | | | | | | | | | | 96.28 | 80.18 | | |
| PREDIKAT KINERJA | | | | | | | | | | | | | | | Sangat Tinggi | Tinggi | | |

| Kode | Urusan / Bidang Urusan Pemerintahan Daerah dan Program / Kegiatan | Indikator Kinerja Program (outcome) / Kegiatan (output) / Sub Kegiatan (output) | Capaian Kinerja P-RPJMD pada Tahun 2023 (Akhir Periode RPJMD) | | Realisasi Capaian Kinerja RKPD s/d Tahun 2021 | | Target Kinerja dan Anggaran RKPD Tahun berjalan yg dievaluasi Tahun 2022 | | Realisasi Capaian Kinerja dan Anggaran RKPD yang Dievaluasi Tahun 2022 | | Tingkat Capaian Kinerja dan Realisasi Anggaran RKPD (%) | | Realisasi Kinerja dan Anggaran RKPD s/d Tahun 2022 | | Tingkat Capaian Kinerja & Realisasi Anggaran RPJMD s/d (%) Tahun 2022 | | Perangkat Daerah Penanggung Jawab |
|---------------|--|---|---|----------------|---|---------------|--|----------------|--|---------------|---|-----|--|----------------|---|-----|-----------------------------------|
| | | | K | Rp. | K | Rp. | K | Rp. | K | Rp. | K | Rp. | K | Rp. | K | Rp. | |
| 1 | 2 | 3 | 4 | | 5 | | 6 | | 7 | | 8=7/6*100% | | 9 = 5 + 7 | | 10= 9/4*100% | | 11 |
| 5.02 | UNSUR KEUANGAN | | | | | | | | | | | | | | | | Badan Pendapatan Daerah |
| 5.02.01 | PROGRAM PENUNJANG URUSAN PEMERINTAHAN DAERAH KABUPATEN / KOTA. | Nilai SAKIP Perangkat Daerah | 86 | 23,533,855,596 | 80 | 8,144,712,451 | 83 | 10,295,171,332 | 81 | 9,216,117,837 | 97 | 90 | 81 | 17,360,830,288 | 94 | 74 | |
| | | Kepuasan ASN terhadap pelayanan sekretariat Perangkat Daerah (Skor) | 90 | | A | | 88 | | 88 | | 100 | | 88 | | 98 | | |
| 5.02.01.02 | Administrasi Keuangan Perangkat Daerah | Tersedianya gaji dan Tunjangan ASN | | | | 6,918,847,445 | 12 | 8,319,673,811 | | 7,487,696,088 | | 90 | | 14,406,543,533 | | | |
| | | Jumlah pelayanan administrasi keuangan yang dilaksanakan | | | 55 | | | | | | | | | | | | |
| 5.02.01.02.01 | Penyediaan Gaji dan Tunjangan ASN | Terpenuhiya belanja pegawai | | | | 6,918,847,445 | 100 | 8,319,673,811 | | 7,487,696,088 | | 90 | | 14,406,543,533 | | | |
| | | Jumlah pegawai yang terbayarkan gaji dan tunjangan | | | 55 | | | | | | | | | | | | |
| | Administrasi Kepegawaian Perangkat Daerah | Terpenuhiya layanan administrasi kepegawaian yang dilaksanakan | | | | | | 54,994,500 | | 0 | | 0 | | 0 | | | |
| | Monitoring, Evaluasi dan Penilaian Kinerja Pegawai | Terlaksananya movev dan penilaian kinerja pegawai | | | | | | | | | | | | | | | |
| 5.02.01.06 | Administrasi Umum Perangkat Daerah | Terpenuhiya layanan administrasi perkantoran yang dilaksanakan | | | 12 | 351,317,026 | 12 | 532,726,207 | | 496,410,992 | | 93 | | 847,728,018 | | | |
| | | Jumlah pelayanan administrasi umum | | | 7 | | | | | | | | | | | | |
| 5.01.01.06.01 | Penyediaan komponen instalasi listrik/penerangan bangunan kantor | Tersedianya komponen listrik | | | 100 | 1,774,500 | 100 | 3,000,000 | | 1,945,480 | | 65 | | 3,719,980 | | | |
| | | Tersedianya komponen instalasi listrik/penerangan bangunan kantor | | | 12 | | | | | | | | | 0 | | | |
| 5.01.01.06.02 | Penyediaan peralatan dan perlengkapan kantor | Tersedianya peralatan dan perlengkapan kantor | | | 12 | 80,943,864 | 12 | 80,943,864 | | 75,273,540 | | 93 | | 156,217,404 | | | |
| 5.01.01.06.03 | Penyediaan Peralatan Rumah Tangga | Tersedianya Peralatan Rumah Tangga | | | 12 | 123,775,450 | 12 | 0 | | 0 | | | | 123,775,450 | | | |
| 5.01.01.06.04 | Penyediaan bahan logistik kantor | Tersedianya bahan logistik kantor | | | 12 | 28,806,200 | 12 | 162,215,557 | | 149,641,898 | | 92 | | 178,448,098 | | | |
| 5.01.01.06.05 | Penyediaan barang cetakan dan penggandaan | Tersedianya bahan cetakan dan penggandaan | | | 12 | 7,024,000 | 12 | 40,602,196 | | 37,067,512 | | 91 | | 44,091,512 | | | |
| 5.01.01.06.06 | Penyediaan bahan bacaan dan peraturan perundang-undangan | Tersedianya bahan bacaan dan peraturan perundang-undangan | | | 48 | | 48 | 6,500,000 | | 6,024,000 | | 93 | | 6,024,000 | | | |
| 5.01.01.06.07 | Penyediaan bahan/material | Tersedianya bahan/material | | | 12 | 405,000 | 12 | 10,580,590 | | 1,806,000 | | 17 | | 2,211,000 | | | |
| 5.01.01.06.09 | Penyelenggaraan rapat koordinasi dan konsultasi SKPD | Terlaksananya perjalanan dinas luar daerah dan dalam daerah | | | 12 | 108,588,012 | 12 | 228,884,000 | | 224,652,562 | | 98 | | 333,240,574 | | | |
| | | Terselenggaranya rapat dan koordinasi | | | 12 | | 12 | | | | | | | | | | |
| 5.01.01.07 | Pengadaan Barang Milik Daerah Penunjang Urusan Pemerintah Daerah | Jumlah Peralatan dan perlengkapan sarana yang tersedia | | | 12 | 12,620,000 | 12 | 323,473,636 | | 242,000,000 | | 75 | | 254,620,000 | | | |
| | | Jumlah pengadaan barang milik daerah | | | 1 | | | | | | | | | | | | |
| 5.01.01.07.05 | Pengadaan Mebel | Terselenggaranya pengadaan mebel | | | | | 1 | 0 | | 0 | | 0 | | 0 | | | |
| 5.01.01.07.10 | Pengadaan Sarana dan Prasarana Gedung Kantor atau Bangunan Lainnya | Terlaksananya sarpras gedung kantor | | | | | 1 | 22,000,000 | | 20,516,000 | | 93 | | 20,516,000 | | | |
| 5.01.01.07.11 | Pengadaan Sarana dan Prasarana Gedung Kantor atau bangunan lainnya | Tersedianya sarpras gedung kantor | | | 1 | 12,620,000 | 1 | 0 | | 0 | | | | 12,620,000 | | | |
| | Pengadaan Kendaraan Dinas Operasional atau Lapangan | Terlaksananya pengadaan kendaraan dinas operasional atau lapangan | | | | | 1 | 301,473,636 | | 242,000,000 | | 80 | | 242,000,000 | | | |
| | Pengadaan Peralatan dan Mesin Lainnya | Terlaksananya pengadaan peralatan dan mesin lainnya | | | | | 1 | 0 | | 0 | | | | 0 | | | |
| 5.01.01.08 | Penyediaan Jasa Penunjang Urusan Pemerintah Daerah | Terpenuhiya jasa perkantoran | | | | 725,818,848 | 12 | 775,927,720 | | 750,615,899 | | 97 | | 1,476,434,747 | | | |
| | | Jumlah layanan jasa penunjang | | | 100 | | | | | | | | | 0 | | | |

| Kode | Urusan / Bidang Urusan Pemerintahan Daerah dan Program / Kegiatan | Indikator Kinerja Program (outcome) / Kegiatan (output) / Sub Kegiatan (output) | Capaian Kinerja P-RPJMD pada Tahun 2023 (Akhir Periode RPJMD) | | Realisasi Capaian Kinerja RKPD s/d Tahun 2021 | | Target Kinerja dan Anggaran RKPD Tahun berjalan yg dievaluasi Tahun 2022 | | Realisasi Capaian Kinerja dan Anggaran RKPD yang Dievaluasi Tahun 2022 | | Tingkat Capaian Kinerja dan Realisasi Anggaran RKPD (%) | | Realisasi Kinerja dan Anggaran RKPD s/d Tahun 2022 | | Tingkat Capaian Kinerja & Realisasi Anggaran RPJMD s/d (%) Tahun 2022 | | Perangkat Daerah Penanggung Jawab |
|---------------|--|---|---|-----------------|---|----------------|--|----------------|--|-----|---|----------------|--|-----|---|-----|--|
| | | | K | Rp. | K | Rp. | K | Rp. | K | Rp. | K | Rp. | K | Rp. | K | Rp. | |
| 1 | 2 | 3 | 4 | | 5 | | 6 | | 7 | | 8=7/6*100% | | 9 = 5 + 7 | | 10= 9/4*100% | | 11 |
| 5.01.01.08.01 | Penyediaan Jasa Surat Menyurat | Tersedianya jasa surat menyurat | | | 101,000 | 12 | 500,000 | 0 | 0 | | | | 101,000 | | | | |
| 5.01.01.08.02 | Penyediaan Jasa Komunikasi, Sumber Daya Air dan Listrik | Tersedianya jasa komunikasi, SDA, dan listrik | | | 178,981,949 | 12 | 184,578,112 | 174,222,633 | 94 | | | | 353,204,582 | | | | |
| 5.01.01.08.04 | Penyediaan Jasa Pelayanan Umum Kantor | Tersedianya jasa pelayanan umum kantor | | | 546,735,899 | 12 | 590,849,608 | 576,393,266 | 98 | | | | 1,123,129,165 | | | | |
| 5.01.01.09 | Pemeliharaan Barang Milik Daerah Penunjang Urusan Pemerintahan Daerah | Terpeliharanya Barang Milik Daerah | | | 136,109,132 | 12 | 288,375,458 | 218,878,547 | 76 | | | | 354,987,679 | | | | |
| 5.01.01.09.01 | Penyediaan Jasa Pemeliharaan, Biaya Pemeliharaan, dan Pajak Kendaraan Perorangan Dinas atau Kendaraan Dinas Jabatan | Tersedianya jasa pemeliharaan kendaraan dinas | | | 100,362,131 | 1 | 215,753,869 | 161,808,397 | 75 | | | | 262,170,528 | | | | |
| 5.01.01.09.06 | Pemeliharaan Peralatan dan Mesin Lainnya | Terlaksananya pemeliharaan dan mesin lainnya | | | 32,749,201 | 1 | 55,885,000 | 43,790,000 | 78 | | | | 76,539,201 | | | | |
| 5.01.01.09.09 | Pemeliharaan/ Rehabilitasi Gedung Kantor dan Bangunan Lainnya | Terlaksananya pemeliharaan gedung kantor dan bangunan lainnya | | | 2,997,800 | 1 | 16,736,589 | 13,280,150 | 79 | | | | 16,277,950 | | | | |
| 5.02.04 | PROGRAM PENGELOLAAN PENDAPATAN DAERAH | Persentase pajak daerah terhadap Pendapatan Asli Daerah pada tahun berkenaan | 100 | 3,246,087,936 | 25.97 | 1,008,971,042 | 2,292,084,202 | 100 | 2,048,193,547 | 100 | 89 | 100 | 3,057,164,589 | 100 | 94 | | |
| 5.02.04.01 | Kegiatan Pengelolaan Pendapatan Daerah | Persentase pajak daerah terhadap Pendapatan Asli Daerah pada tahun berkenaan | | | 1,008,971,042 | 35.49 | 2,292,084,202 | 0 | 2,048,193,547 | 89 | 0 | 0 | 3,057,164,589 | | | | |
| 5.02.04.01.04 | Penyediaan Sarana dan Prasarana Pengelolaan Pajak Daerah | Jumlah dokumen pendataan obyek PAD | | | 155,101,480 | 1 | 259,768,374 | 229,324,547 | 88 | | | | 384,426,027 | | | | |
| 5.02.04.01.06 | Pengolahan, Pemeliharaan, dan Pelaporan Basis Data Pajak Daerah | Jumlah SPPT PBB yang tercetak | | | 415,391 | 410.5 | | | | | | | | | | | |
| 5.02.04.01.07 | Penilaian Pajak Bumi dan Bangunan Perdesaan dan Perkotaan (PBB P2) serta Bea Perolehan Hak Atas Tanah dan Bangunan (BPHTB) | Jumlah desa yang dilakukan pemutakhiran | | | 219,514,350 | 2 | 371,808,651 | 352,635,772 | 95 | | | | 572,150,122 | | | | |
| 5.02.04.01.10 | Penelitian dan Verifikasi Data Pelaporan Pajak Daerah | Jumlah dokumen verifikasi piutang | | | 4,425,500 | 1 | 296,443,372 | 289,228,020 | 98 | | | | 293,653,520 | | | | |
| 5.02.04.01.11 | Penagihan Pajak Daerah | Jumlah pengajuan keberatan/pengurangan yang diverifikasi | | | 1,584 | 1,300 | | | | | | | | | | | |
| 5.02.04.01.13 | Pengendalian, Pemeriksaan, dan Pengawasan Pajak Daerah | Jumlah desa yang melunasi PBB P2 | | | 281,376,199 | 90 | 391,401,461 | 322,147,300 | 82 | | | | 603,523,499 | | | | |
| | Analisa dan Pengembangan Pajak Daerah, serta Penyusunan Kebijakan Pajak Daerah | Jumlah rekonsiliasi dan evaluasi yang dilakukan | | | 183,246,063 | 2 | 333,500,123 | 327,165,703 | 98 | | | | 510,411,766 | | | | |
| | Penyuluhan dan Penyebarluasan Kebijakan Pajak Daerah | Terlaksananya penyusunan naskah akademik raperda | | | | | 324,453,813 | 253,275,080 | 78 | | | | 253,275,080 | | | | |
| | | Terlaksananya penyuluhan dan penyebarluasan kebijakan pajak daerah | | | | | 73,780,000 | 44,911,520 | 61 | | | | 44,911,520 | | | | |
| | UNSUR KEUANGAN | | | | | | | | | | | | | | | | |
| 1.01.01 | PROGRAM PENUNJANG URUSAN PEMERINTAHAN DAERAH KABUPATEN/KOTA | nilai sakin perangkat daerah | 86 | 104,005,115,820 | | | 83 | 29,028,111,919 | 0 | 97 | | 56,005,488,636 | | | 54 | | Badan Pengelolaan Keuangan dan Aset Daerah |
| | | kepuasan asn terhadap pelayanan sekretariat pd | 90 | | | 26,977,376,717 | 88 | 30,021,330,272 | 90 | 102 | 90 | | 100 | | | | |

| Kode | Urusan / Bidang Urusan Pemerintahan Daerah dan Program / Kegiatan | Indikator Kinerja Program (outcome) / Kegiatan (output) / Sub Kegiatan (output) | Capaian Kinerja P-RPJMD pada Tahun 2023 (Akhir Periode RPJMD) | | Realisasi Capaian Kinerja RKPD s/d Tahun 2021 | | Target Kinerja dan Anggaran RKPD Tahun berjalan yg dievaluasi Tahun 2022 | | Realisasi Capaian Kinerja dan Anggaran RKPD yang Dievaluasi Tahun 2022 | | Tingkat Capaian Kinerja dan Realisasi Anggaran RKPD (%) | | Realisasi Kinerja dan Anggaran RKPD s/d Tahun 2022 | | Tingkat Capaian Kinerja & Realisasi Anggaran RPJMD s/d (%) Tahun 2022 | | Perangkat Daerah Penanggung Jawab |
|---------------|--|--|---|-------------------|---|-----------------|--|-----------------|--|-----------------|---|-----|--|-----------------|---|-----|-----------------------------------|
| | | | K | Rp. | K | Rp. | K | Rp. | K | Rp. | K | Rp. | K | Rp. | K | Rp. | |
| 1 | 2 | 3 | 4 | | 5 | | 6 | | 7 | | 8=7/6*100% | | 9 = 5 + 7 | | 10= 9/4*100% | | 11 |
| 1.01.01.01 | Kegiatan Perencanaan Penganggaran dan Evaluasi Kinerja Perangkat Daerah | Prosentase Penyusunan Perencanaan Penganggaran dan Evaluasi Kinerja Perangkat Daerah tepat waktu | | | | 140,728,900 | 100 | 711,432,212 | 100 | 388,689,795 | 100 | 55 | 100 | 529,418,695 | | | |
| 1.01.01.01.06 | Koordinasi dan Penyusunan Laporan Capaian Kinerja dan Ikhtisar Realisasi Kinerja | Jumlah dokumen pemerintahan yang sesuai dengan peraturan yang berlaku | | | 12 | 140,728,900 | 12 | 178,475,130 | 12 | 125,233,945 | 100 | 70 | 12 | 265,962,845 | | | |
| 1.01.01.01.07 | Evaluasi Kinerja Perangkat Daerah | Jumlah Laporan Evaluasi Kinerja Perangkat Daerah | | | | | 12 | 532,957,082 | 12.00 | 263,454,850 | 100 | 49 | 12.00 | 263,454,850 | | | |
| 1.01.01.02 | Kegiatan Administrasi Keuangan Perangkat Daerah | Prosentase ketersediaan gaji, tunjangan ASN dan kebutuhan operasional ASN tana terpenuhi | | | 100 | 25,323,632,921 | 100 | 26,673,513,112 | 100 | 26,209,639,313 | 100 | 98 | 100 | 51,533,272,234 | | | |
| 1.01.01.02.01 | Penyediaan Gaji dan Tunjangan ASN | Jumlah Laporan | | | 12 | 25,167,035,706 | 12 | 26,114,148,112 | 12 | 25,710,580,881 | 100 | 98 | 12 | 50,877,616,587 | | | |
| 1.01.01.02.02 | Penyediaan Administrasi Pelaksanaan Tugas ASN | terlaksananya rakor dan konsultasi | | | 12 | 156,597,215 | 12 | 559,365,000 | 12 | 499,058,432 | 100 | 89 | 12 | 655,655,647 | | | |
| 1.01.01.05 | Kegiatan Administrasi Kepegawaian Perangkat Daerah | Prosentase aparatur penatausahaan Keuangan yang mengikuti pembinaan pengelolaan Keuangan Daerah | | | 50 | 0 | 100 | 55,000,000 | 100 | 20,000,000 | 100 | 36 | 100 | 20,000,000 | | | |
| 1.01.01.05.11 | Bimbingan Teknis Implementasi Peraturan Perundang-Undangan | Jumlah ASN yang mengikuti diklat, bimtek, kursus dan pelatihan | | | | 0 | 15 | 55,000,000 | 15.00 | 20,000,000 | 100 | 36 | 15.00 | 20,000,000 | | | |
| 1.01.01.06 | Kegiatan Administrasi Umum Perangkat Daerah | Prosentase ketersediaan sarana penunjang kinerja terpenuhi | | | 100 | 364,299,101 | 100 | 1,031,331,958 | 100 | 930,801,225 | 100 | 90 | 100 | 1,295,100,326 | | | |
| 1.01.01.06.01 | Penyediaan Komponen Instalasi Listrik/Penerangan Bangunan Kantor | jumlah kebutuhan komponen instalasi listrik | | | 12 | 1,962,000 | 12 | 5,998,993 | 12 | 2,930,000 | 100 | 49 | 12 | 4,892,000 | | | |
| 1.01.01.06.02 | Penyediaan Peralatan dan Perlengkapan Kantor | Jumlah Peralatan Kantor | | | 12 | 62,326,000 | 12 | 484,155,060 | 12 | 464,551,500 | 100 | 96 | 12 | 526,877,500 | | | |
| 1.01.01.06.04 | Penyediaan Bahan Logistik Kantor | Jumlah ATK yang diadakan, Jumlah snack, rapat tamu yang terpenuhi | | | 12 | 236,177,676 | 12 | 450,122,539 | 12 | 385,990,150 | 100 | 86 | 12 | 622,167,826 | | | |
| 1.01.01.06.05 | Penyediaan Barang Cetak dan Penggandaan | Jumlah Barang Cetak dan Penggandaan/ Fotocopy yang diadakan | | | 12 | 63,833,425 | 12 | 91,055,366 | 12 | 77,329,575 | 100 | 85 | 12 | 141,163,000 | | | |
| 1.01.01.08 | Kegiatan Penyediaan Jasa Penunjang Urusan Pemerintahan Daerah | Prosentasi kebutuhan operasional kantor yang terpenuhi | | | | 553,132,546 | 100 | 680,564,255 | 100 | 652,460,567 | 100 | 96 | 100 | 1,205,593,113 | | | |
| 1.01.01.08.01 | Penyediaan Jasa Surat Menyurat | Jumlah dokumen surat menyurat | | | 12 | 525,100 | 12 | 2,000,000 | 12 | 607,000 | 100 | 30 | 12 | 1,132,100 | | | |
| 1.01.01.08.02 | Penyediaan Jasa Komunikasi, Sumber Daya Air dan Listrik | jumlah dokumen pembayaran jasa komunikasi, sumber daya air dan listrik | | | 12 | 107,867,326 | 12 | 152,082,710 | 12 | 134,079,518 | 100 | 88 | 12 | 241,946,844 | | | |
| 1.01.01.08.04 | Penyediaan Jasa Pelayanan Umum Kantor | jumlah tenaga kebersihan, Resepsionis dan Keamanan Kantor yang tersedia | | | 12 | 444,740,120 | 12 | 526,481,545 | 12 | 517,774,049 | 100 | 98 | 12 | 962,514,169 | | | |
| 1.01.01.09 | Kegiatan Pemeliharaan Barang Milik Daerah Penunjang Urusan Pemerintahan Daerah | Prosentase ketersediaan sarana penunjang kinerja dalam kondisi baik | | | | 595,583,249 | 100 | 869,488,735 | 100 | 826,522,019 | 100 | 95 | 100 | 1,422,105,268 | | | |
| 1.01.01.09.01 | Penyediaan Jasa Pemeliharaan, Biaya Pemeliharaan dan Pajak Kendaraan Perorangan Dinas atau Kendaraan Dinas Jabatan | Terlaksananya pemeliharaan rutin dan Pajak kendaraan kendaraan dinas/jabatan | | | | 289,579,249 | 12 | 512,701,585 | 12 | 485,333,119 | 100 | 95 | 12 | 774,912,368 | | | |
| 1.01.01.09.06 | Pemeliharaan Peralatan dan Mesin Lainnya | terlaksananya pemeliharaan rutin alat kantor | | | 37 | | | | | | | | | | | | |
| 1.01.01.09.09 | Pemeliharaan/ Rehabilitasi Gedung Kantor dan Bangunan Lainnya | Terpeliharanya gedung kantor | | | 12 | 118,239,000 | 12 | 149,000,500 | 12 | 147,387,900 | 100 | 99 | 12 | 265,626,900 | | | |
| 5.02.02 | PROGRAM PENGELOLAAN KEUANGAN DAERAH | Persentase OPD yang tertib penyusunan laporan keuangan daerah yang sesuai SAP | 100 | 1,292,625,312,198 | 100 | 442,720,431,017 | 100 | 448,746,550,534 | 100 | 439,838,753,534 | 100 | 98 | 100 | 882,559,184,551 | 100 | 68 | |
| 5.02.02.01 | Kegiatan Koordinasi dan Penyusunan Rencana Anggaran Daerah | Prosentase penyusunan APBD dan P APBD tepat waktu | | | | 888,586,400 | 100 | 1,290,449,293 | 100 | 1,217,683,080 | 100 | 94 | 100 | 2,106,269,480 | | | |
| 5.02.02.01.01 | Koordinasi dan Penyusunan KUA dan PPAS | Jumlah Rancangan Perda tentang APBD | | | 240 | 39,088,500 | 240 | 47,173,050 | 240 | 44,695,900 | 100 | 95 | 240 | 83,784,400 | | | |

| Kode | Urusan / Bidang Urusan Pemerintahan Daerah dan Program / Kegiatan | Indikator Kinerja Program (outcome) / Kegiatan (output) / Sub Kegiatan (output) | Capaian Kinerja P-RPJM pada Tahun 2023 (Akhir Periode RPJMD) | | Realisasi Capaian Kinerja RKPD s/d Tahun 2021 | | Target Kinerja dan Anggaran RKPD Tahun berjalan yg dievaluasi Tahun 2022 | | Realisasi Capaian Kinerja dan Anggaran RKPD yang Dievaluasi Tahun 2022 | | Tingkat Capaian Kinerja dan Realisasi Anggaran RKPD (%) | | Realisasi Kinerja dan Anggaran RKPD s/d Tahun 2022 | | Tingkat Capaian Kinerja & Realisasi Anggaran RPJMD s/d (%) Tahun 2022 | | Perangkat Daerah Penanggung Jawab |
|---------------|--|---|--|-----|---|-------------|--|-------------|--|-------------|---|-----|--|---------------|---|-----|-----------------------------------|
| | | | K | Rp. | K | Rp. | K | Rp. | K | Rp. | K | Rp. | K | Rp. | K | Rp. | |
| 1 | 2 | 3 | 4 | | 5 | | 6 | | 7 | | 8=7/6*100% | | 9 = 5 + 7 | | 10= 9/4*100% | | 11 |
| 5.02.02.01.02 | Koordinasi dan Penyusunan Perubahan KUA dan Perubahan PPAS | Jumlah Rancangan Perubahan Perda tentang APBD | | | 240 | 33,402,500 | 240 | 35,940,025 | 240 | 34,075,528 | 100 | 95 | 240 | 67,478,028 | | | |
| 5.02.02.01.03 | Koordinasi, Penyusunan dan Verifikasi RKA-SKPD | Jumlah Dokumen RKA SKPD APBD Kabupaten Madiun | | | 54 | 4,457,400 | 54 | 17,223,600 | 54 | 16,442,400 | 100 | 95 | 54 | 20,899,800 | | | |
| 5.02.02.01.04 | Koordinasi, Penyusunan dan Verifikasi Perubahan RKA-SKPD | Jumlah Dokumen Perubahan RKA SKPD APBD Kabupaten Madiun | | | 54 | 4,627,000 | 54 | 10,453,200 | 54 | 10,453,200 | 100 | 100 | 54 | 15,080,200 | | | |
| 5.02.02.01.05 | Koordinasi, Penyusunan dan Verifikasi DPA-SKPD | Jumlah Dokumen DPA SKPD APBD Kabupaten Madiun | | | 54 | 7,500,000 | 54 | 7,538,650 | 54 | 7,500,000 | 100 | 99 | 54 | 15,000,000 | | | |
| 5.02.02.01.06 | Koordinasi, Penyusunan dan Verifikasi Perubahan DPA-SKPD | Jumlah Dokumen Perubahan DPA SKPD APBD Kabupaten Madiun | | | 54 | 10,275,000 | 54 | 13,852,800 | 54 | 13,635,000 | 100 | 98 | 54 | 23,910,000 | | | |
| 5.02.02.01.07 | Koordinasi dan Penyusunan Peraturan Daerah tentang APBD dan Peraturan Kepala Daerah tentang Penjabaran APBD | Jumlah buku Raperda tentang APBD dan Perubahan APBD | | | 240 | 568,945,500 | 240 | 740,402,114 | 240 | 729,064,585 | 100 | 98 | 240 | 1,298,010,085 | | | |
| 5.02.02.01.08 | Koordinasi dan Penyusunan Peraturan Daerah tentang Perubahan APBD dan Peraturan Kepala Daerah tentang Penjabaran Perubahan APBD | Jumlah buku rancangan peraturan KDH tentang penjabaran APBD dan perubahan APBD | | | 240 | 220,290,500 | 240 | 197,163,424 | 240 | 160,967,467 | 100 | 82 | 240 | 381,257,967 | | | |
| 5.02.02.01.09 | Koordinasi dan Penyusunan Regulasi serta Kebijakan Bidang Anggaran | Jumlah Regulasi dan kebijakan Bidang Anggaran | | | 6 | 0 | 6 | 153,640,750 | 6 | 136,614,000 | 100 | 89 | 6 | 136,614,000 | | | |
| 5.02.02.01.13 | Pembinaan Perencanaan Penganggaran Daerah Pemerintah Kabupaten/Kota | Pemahaman tentang sistem pengelolaan keuangan daerah | | | 0 | 0 | 12 | 67,061,680 | 12 | 64,235,000 | 100 | 96 | 12 | 64,235,000 | | | |
| 5.02.02.02 | Kegiatan Koordinasi dan Pengelolaan Perbendaharaan Daerah | Prosentase pelayanan perbendaharaan dan kas daerah yang tepat waktu | | | 401,772,400 | 100 | 1,038,219,075 | 100 | 891,010,232 | 100 | 86 | 100 | 1,292,782,632 | | | | |
| 5.02.02.02.03 | Penyiapan, Pelaksanaan Pengendalian dan Penerbitan Anggaran Kas dan SPD | Jumlah Dokumen Hasil Pengendalian dan Penerbitan Anggaran Kas dan SPD | | | | | 12 | 89,588,387 | 12 | 87,922,100 | 100 | 98 | 12 | 87,922,100 | | | |
| 5.02.02.02.05 | Koordinasi, Fasilitasi, Asistensi, Sinkronisasi, Supervisi, Monitoring dan Evaluasi Pengelolaan Dana Perimbangan dan Dana Transfer Lainnya | Jumlah koordinasi dan asistensi | | | 1 | 151,028,700 | 1 | 354,620,900 | 1 | 275,170,000 | 100 | 78 | 1 | 426,198,700 | | | |
| 5.02.02.02.06 | Koordinasi, Pelaksanaan Kerjasama dan Pemantauan Transaksi Non Tunai dengan Lembaga Keuangan Bank dan Lembaga Keuangan Bukan Bank | Jumlah Dokumen Hasil Koordinasi, Pelaksanaan Kerja Sama dan Pemantauan Transaksi Non Tunai dengan Lembaga Keuangan Bank dan Lembaga Keuangan Bukan Bank | | | | | 1 | 279,366,623 | 1 | 246,905,188 | 100 | 88 | 1 | 246,905,188 | | | |
| 5.02.02.02.07 | Koordinasi dan Penyusunan Laporan Realisasi Penerimaan dan Pengeluaran Kas Daerah, Laporan Aliran Kas, dan Pelaksanaan Pemungutan/Pemotongan dan Penyetoran Perhitungan Fihak Ketiga (PFK) | Jumlah Laporan Realisasi Penerimaan dan Pengeluaran Kas Daerah, Laporan Aliran Kas, dan Pelaksanaan Pemungutan/Pemotongan dan Penyetoran Perhitungan Fihak Ketiga (PFK) dan Laporan Hasil Koordinasi dalam rangka Penyusunan Laporan Realisasi Penerimaan dan Pengeluaran Kas Daerah, Laporan Aliran Kas, dan Pelaksanaan Pemungutan/Pemotongan dan Penyetoran Perhitungan Fihak Ketiga (PFK) | | | 4 | 155,312,700 | 4 | 159,500,338 | 4 | 143,765,476 | 100 | 90 | 4 | 299,078,176 | | | |
| 5.02.02.02.09 | Rekonsiliasi Data Penerimaan dan Pengeluaran Kas serta Pemungutan dan Pemotongan Atas SP2D dengan Instansi Terkait | Jumlah laporan realisasi | | | 12 | 95,431,000 | 12 | 155,142,827 | 12 | 137,247,468 | 100 | 88 | 12 | 232,678,468 | | | |
| 5.02.02.03 | Kegiatan Koordinasi dan Pelaksanaan Akuntansi dan Pelaporan Keuangan Daerah | Prosentase laporan hasil koordinasi dan pelaksanaan akuntansi dan pelaporan keuangan daerah yang terlaksana | | | 220,656,290 | 100 | 303,349,334 | 100 | 289,477,675 | 100 | 95 | 100 | 510,133,965 | | | | |

| Kode | Urusan / Bidang Urusan Pemerintahan Daerah dan Program / Kegiatan | Indikator Kinerja Program (outcome) / Kegiatan (output) / Sub Kegiatan (output) | Capaian Kinerja P-RPJMD pada Tahun 2023 (Akhir Periode RPJMD) | | Realisasi Capaian Kinerja RKPD s/d Tahun 2021 | | Target Kinerja dan Anggaran RKPD Tahun berjalan yg dievaluasi Tahun 2022 | | Realisasi Capaian Kinerja dan Anggaran RKPD yang Dievaluasi Tahun 2022 | | Tingkat Capaian Kinerja dan Realisasi Anggaran RKPD (%) | | Realisasi Kinerja dan Anggaran RKPD s/d Tahun 2022 | | Tingkat Capaian Kinerja & Realisasi Anggaran RPJMD s/d (%) Tahun 2022 | | Perangkat Daerah Penanggung Jawab |
|---|---|--|---|----------------|---|-----------------|--|-----------------|--|-----------------|---|-----|--|-----------------|---|--------|---|
| | | | K | Rp. | K | Rp. | K | Rp. | K | Rp. | K | Rp. | K | Rp. | K | Rp. | |
| 1 | 2 | 3 | 4 | | 5 | | 6 | | 7 | | 8=7/6*100% | | 9 = 5 + 7 | | 10= 9/4*100% | | 11 |
| 5.02.02.03.03 | Koordinasi Penyusunan Laporan Pertanggungjawaban Pelaksanaan APBD Bulanan, Triwulanan dan Semesteran | jumlah laporan realisasi APBD dan prognosis | | | 2 | 7,333,600 | 2 | 14,711,488 | 2 | 14,279,040 | 100 | 97 | 2 | 21,612,640 | | | |
| 5.02.02.03.05 | Koordinasi dan Penyusunan Rancangan Peraturan Daerah tentang Pertanggungjawaban Pelaksanaan APBD Provinsi dan Rancangan Peraturan Kepala Daerah tentang Penjabaran Pertanggungjawaban Pelaksanaan APBD Kabupaten/Kota | jumlah laporan prognosis dan realisasi APBD sesuai SAP | | | 240 | 195,296,290 | 240 | 240,434,675 | 240 | 237,484,635 | 100 | 99 | 240 | 432,780,925 | | | |
| 5.02.02.03.09 | Penyusunan Kebijakan dan Panduan Teknis Operasional Penyelenggaraan Akuntansi Pemerintah Daerah | Jumlah regulasi | | | 1 | 18,026,400 | 1 | 48,203,171 | 1 | 37,714,000 | 100 | 78 | 1 | 55,740,400 | | | |
| 5.02.02.04 | Kegiatan Penunjang Urusan Kewenangan Pengelolaan Keuangan Daerah | Prosentase capaian hasil belanja penunjang urusan kewenangan pengelolaan keuangan daerah tepat waktu | | | | 441,209,415,927 | 100 | 446,114,532,832 | 100 | 437,440,582,547 | 100 | 98 | 100 | 878,649,998,474 | | | |
| 5.02.02.04.08 | Analisis Perencanaan dan Penyaluran Bantuan Keuangan | Peningkatan Pengelolaan dan Penatausahaan Keuangan Belanja Bantuan Keuangan Khusus | | | | 404,023,465,509 | 12 | 420,582,943,832 | 12 | 420,122,367,200 | 100 | 100 | 12 | 824,145,832,709 | | | |
| | | Peningkatan Pengelolaan dan Penatausahaan Keuangan Belanja Bantuan Keuangan Khusus | | | 1 | | | | | | | | | | | | |
| 5.02.02.04.09 | pengelolaan Dana Darurat dan Mendesak | Peningkatan Pengelolaan dan Penatausahaan Keuangan Belanja Tidak Terduga | | | | 27,217,883,918 | 12 | 14,000,000,000 | 12 | 6,272,672,347 | 100 | 45 | 12 | 33,490,556,265 | | | |
| | | Peningkatan Pengelolaan dan Penatausahaan Keuangan Belanja Tidak Terduga | | | 1 | | | | | | | | | | | | |
| 5.02.02.04.10 | Pengelolaan Dana Bagi Hasil Kabupaten/Kota | Laporan Bantuan Keuangan dari Pemerintah Pusat dan Propinsi | | | | 9,968,066,500 | 12 | 11,531,589,000 | 12 | 11,045,543,000 | 100 | 96 | 12 | 21,013,609,500 | | | |
| | | Laporan Bantuan Keuangan dari Pemerintah Pusat dan Propinsi | | | 1 | | | | | | | | | | | | |
| 5.02.03 | PROGRAM PENGELOLAAN BARANG MILIK DAERAH | Persentase OPD yang tertib tata kelola barang milik daerah | 100 | 8,113,949,983 | 100 | 2,161,969,715 | 100 | 7,904,007,683 | 100 | 4,110,473,421 | 100 | 52 | 100 | 6,272,443,136 | 100 | 77 | |
| 5.02.03.01 | Kegiatan Pengelolaan Barang Milik Daerah | Prosentase pengelolaan Barang Milik Daerah yang optimal | | | | 2,161,969,715 | 100 | 7,904,007,683 | 100 | 4,110,473,421 | 100 | 52 | 100 | 6,272,443,136 | | | |
| 5.02.03.01.05 | Penatausahaan Barang Milik Daerah | jumlah laporan penggunaan dan pemanfaatan BMD | | | | 960,722,243 | 12 | 599,597,300 | 12 | 556,265,567 | 100 | 93 | 12 | 1,516,987,810 | | | |
| | | jumlah laporan penggunaan dan pemanfaatan BMD | | | 51 | | | | | | | | | | | | |
| 5.02.03.01.06 | Iventarisasi Barang Milik Daerah | jumlah dokumen inventarisasi dan penghapusan aset | | | 121 | 247,337,500 | 121 | 291,315,973 | 121 | 251,789,500 | 100 | 86 | 121 | 499,127,000 | | | |
| 5.02.03.01.07 | Pengamanan Barang Milik Daerah | Pensertifikatan Tanah Milik Pemkab Madiun | | | | 871,534,400 | 250 | 6,950,339,785 | 1,407 | 3,247,214,958 | 563 | 47 | 1,407 | 4,118,749,358 | | | |
| | | Pensertifikatan Tanah Milik Pemkab Madiun | | | 353 | | | | | | | | | | | | |
| 5.02.03.01.11 | Rekonsiliasi dalam rangka Penyusunan Laporan Barang Milik Daerah | jumlah dokumen rekonsiliasi neraca aktiva tetap | | | 1 | 82,375,572 | 1 | 62,754,625.00 | 1 | 55,203,396 | 100 | 88 | 1 | 137,578,968 | | | |
| RATA-RATA CAPAIAN KINERJA UNSUR KEUANGAN (%) | | | | | | | | | | | | | | | 98.58 | 73.48 | |
| PREDIKSI KINERJA | | | | | | | | | | | | | | | Sangat Tinggi | Sedang | |
| 5.03 | UNSUR KEPEGAWAIAN | | | | | | | | | | | | | | | | Badan Kepegawaian Pengembangan Sumber Daya Manusia Daerah |
| 5.03.01 | PROGRAM PENUNJANG URUSAN PEMERINTAHAN DAERAH KABUPATEN/KOTA | Nilai SAKIP Perangkat Daerah | 86 | 14,192,733,014 | 81.5 | 3,675,411,114 | 92 | 4,625,147,476 | 81.43 | 4,193,869,027 | 89 | 91 | 81.43 | 7,869,280,141 | 95 | 55 | |
| | | Kepuasan ASN terhadap pelayanan kesekretariatan Perangkat Daerah | 90 | | 99 | | 80 | | 96 | | 120 | 96 | 96 | | 107 | | |

| Kode | Urusan / Bidang Urusan Pemerintahan Daerah dan Program / Kegiatan | Indikator Kinerja Program (outcome) / Kegiatan (output) / Sub Kegiatan (output) | Capaian Kinerja P-RPJMD pada Tahun 2023 (Akhir Periode RPJMD) | | Realisasi Capaian Kinerja RKPD s/d Tahun 2021 | | Target Kinerja dan Anggaran RKPD Tahun berjalan yg dievaluasi Tahun 2022 | | Realisasi Capaian Kinerja dan Anggaran RKPD yang Dievaluasi Tahun 2022 | | Tingkat Capaian Kinerja dan Realisasi Anggaran RKPD (%) | | Realisasi Kinerja dan Anggaran RKPD s/d Tahun 2022 | | Tingkat Capaian Kinerja & Realisasi Anggaran RPJMD s/d (%) Tahun 2022 | | Perangkat Daerah Penanggung Jawab | |
|---------------|---|---|---|-----|---|-----|--|-------------|--|-------------|---|-----|--|-------------|---|-----|-----------------------------------|---|
| | | | K | Rp. | K | Rp. | K | Rp. | K | Rp. | K | Rp. | K | Rp. | K | Rp. | | K |
| 1 | 2 | 3 | 4 | | 5 | | 6 | | 7 | | 8=7/6*100% | | 9 = 5 + 7 | | 10= 9/4*100% | | 11 | |
| 5.03.01.01 | Perencanaan, Penganggaran, dan Evaluasi Kinerja Perangkat Daerah | Jumlah Dokumen Perencana Perangkat Daerah (RKA-RKAP, DPA, DPA-P, Renstra, Renja, Renja Perubahan) | | | 14 | 0 | 14 | 131,320,267 | 13 | 127,137,700 | 93 | 97 | 13 | 127,137,700 | | | | |
| 5.03.01.01.01 | Penyusunan Dokumen Perencanaan Perangkat Daerah | Jumlah Dokumen Perencanaan dan Pelaporan Terpenuhi | | | | | 14 | 131,320,267 | | 127,137,700 | 0 | 97 | | 127,137,700 | | | | |
| 5.03.01.02 | Administrasi Keuangan Perangkat Daerah | Tersedianya gaji dan Tunjangan ASN | | | | | 3,230,908,951 | 14 | 3,416,093,489 | 6 | 3,034,187,958 | 43 | 89 | 6 | 6,265,096,909 | | | |
| 5.03.01.02.01 | Penyediaan Gaji dan Tunjangan ASN | Terpenuhi gaji pegawai | | | 12 | | 3,230,908,951 | 14 | 3,416,093,489 | 6.00 | 3,034,187,958 | 43 | 89 | 6.00 | 6,265,096,909 | | | |
| 5.03.01.06 | Administrasi umum perangkat daerah | Terpenuhi layanan administrasi perkantoran yang dilaksanakan | | | 12 | | 255,748,563 | 12 | 546,191,547 | 6 | 521,705,920 | 50 | 96 | 6 | 777,454,483 | | | |
| 5.03.01.06.01 | Penyediaan Komponen Instalasi Listrik /Penerangan Bangunan Kantor | Terpenuhi layanan Administrasi perkantoran yang dilaksanakan | | | 12 | | 8,047,500 | 12 | 7,376,681 | 6.00 | 7,370,000 | 50 | 100 | 6.00 | 15,417,500 | | | |
| | | Terpenuhi alat listrik/penerangan bangunan kantor | | | | | | 95 | | | | | | | | | | |
| 5.03.01.06.02 | Penyediaan Peralatan dan Perlengkapan Kantor | Jumlah Paket Peralatan dan Perlengkapan Kantor yang Disediakan | | | 8 | | 47,922,300 | | 48,316,179 | 60 | 47,953,670 | | 99 | 60 | 95,875,970 | | | |
| | | terpenuhi peralatan dan perlengkapan kantor | | | | | | 95 | | | | | | | | | | |
| 5.03.01.06.03 | Penyediaan Peralatan Rumah Tangga | Jumlah Paket Peralatan Rumah Tangga yang Disediakan | | | 95 | | 24,939,489 | 95 | 78,441,617 | 60.00 | 77,713,441 | 63 | 99 | 60.00 | 102,652,930 | | | |
| | | terpenuhi peralatan rumah tangga | | | | | | 95 | | | | | | | | | | |
| 5.03.01.06.04 | Penyediaan Bahan Logistik Kantor | Jumlah Paket Bahan Logistik Kantor yang Disediakan | | | 95 | | 41,867,000 | 95 | 45,654,882 | 60.00 | 39,827,900 | 63 | 87 | 60.00 | 81,694,900 | | | |
| | | terpenuhi penyediaan bahan logistik kantor | | | | | | 95 | | | | | | | | | | |
| 5.03.01.06.05 | Penyediaan Barang Cetak dan Penggandaan | Jumlah Paket Barang Cetak dan Penggandaan yang Disediakan | | | 100 | | 13,906,500 | 100 | 6,342,910 | 60.00 | 6,336,550 | 60 | 100 | 60.00 | 20,243,050 | | | |
| | | Terpenuhi penyediaan barang cetak dan penggandaan | | | | | | 95 | | | | | | | | | | |
| 5.03.01.06.06 | Penyediaan Bahan Bacaan dan Peraturan Perundang-undangan | Jumlah Dokumen Bahan Bacaan dan Peraturan Perundang-Undangan yang Disediakan | | | 12 | | 6,417,000 | 12 | 3,960,000 | 6.00 | 3,600,000 | 50 | 91 | 6.00 | 10,017,000 | | | |
| | | Terpenuhi bahan bacaan dan perundang undangan | | | | | | 95 | | 60.00 | | 63 | | 60.00 | | | | |
| 5.03.01.06.07 | Penyediaan Bahan/Material | Terpenuhi bahan/ material untuk kebutuhan kantor | | | | | 58,107,000 | 95 | 100,594,258 | 60.00 | 84,577,627 | 63 | 84 | 60.00 | 142,684,627 | | | |
| | | Terpenuhi bahan/ material untuk kebutuhan kantor | | | 4 | | | 4 | 4.00 | | 100 | | | 4.00 | | | | |
| 5.03.01.06.08 | Fasilitas Kunjungan Tamu | Jumlah Laporan Fasilitas Kunjungan Tamu | | | 1 | | 4,480,150 | 1 | 2,356,020 | 1.00 | 1,723,500 | 100 | 73 | 1.00 | 6,203,650 | | | |
| | | Terpenuhi bahan/material untuk kebutuhan kantor | | | | | | 95 | | 60.00 | | 63 | | 60.00 | | | | |
| 5.03.01.06.09 | Penyelenggaraan Rapat Koordinasi dan Konsultasi SKPD | Jumlah Laporan Penyelenggaraan Rapat Koordinasi dan Konsultasi SKPD | | | 1 | | 50,061,624 | 1 | 253,149,000 | | 252,603,232 | 0 | 100 | | 302,664,856 | | | |
| | | terpenuhi penyelenggaraan untuk rapat koordinas dan konsultasi SKPD | | | | | | 95 | | 60.00 | | 63 | | 60.00 | | | | |
| 5.03.01.08 | Penyediaan Jasa Penunjang Urusan Pemerintahan Daerah | Jumlah Peralatan dan perlengkapan sarana yang tersedia | | | 12 | | 108,405,000 | 12 | 412,094,713 | 6 | 403,810,429 | 50 | 98 | 6 | 512,215,429 | | | |
| 5.03.01.08.02 | Penyediaan Jasa Komunikasi, Sumber Daya Air dan Listrik | Terpenuhi penyediaan jasa komunikasi, sumber daya air dan listrik kantor | | | | | 108,405,000 | 95 | 154,430,888 | | 148,010,665 | 0 | 96 | | 256,415,665 | | | |
| | | Jumlah Penyediaan jasa Komunikasi, Sumber Daya Air dan Listrik Sekretariat Daerah | | | 12 | | | 12 | 6.00 | | 50 | | | 6.00 | | | | |
| 5.03.01.08.04 | Penyediaan Jasa Pelayanan Umum Kantor | terpenuhi penyediaan jasa pelayanan umum kantor | | | 95 | | | 95 | 257,663,825 | 60.00 | 255,799,764 | 63 | 99 | 60.00 | 255,799,764 | | | |
| 5.03.01.09 | Pemeliharaan Barang Milik Daerah Penunjang PD | Jumlah Aset Yang terpelihara | | | 12 | | 80,348,600 | 12 | 119,447,460 | 6 | 107,027,020 | 50 | 90 | 6 | 187,375,620 | | | |

| Kode | Urusan / Bidang Urusan Pemerintahan Daerah dan Program / Kegiatan | Indikator Kinerja Program (outcome) / Kegiatan (output) / Sub Kegiatan (output) | Capaian Kinerja P-RPJMD pada Tahun 2023 (Akhir Periode RPJMD) | | Realisasi Capaian Kinerja RKPD s/d Tahun 2021 | | Target Kinerja dan Anggaran RKPD Tahun berjalan yg dievaluasi Tahun 2022 | | Realisasi Capaian Kinerja dan Anggaran RKPD yang Dievaluasi Tahun 2022 | | Tingkat Capaian Kinerja dan Realisasi Anggaran RKPD (%) | | Realisasi Kinerja dan Anggaran RKPD s/d Tahun 2022 | | Tingkat Capaian Kinerja & Realisasi Anggaran RPJMD s/d (%) Tahun 2022 | | Perangkat Daerah Penanggung Jawab |
|---|--|--|---|-----------------------|---|----------------------|--|----------------------|--|----------------------|---|------------|--|----------------------|---|----------------------|-----------------------------------|
| | | | K | Rp. | K | Rp. | K | Rp. | K | Rp. | K | Rp. | K | Rp. | K | Rp. | |
| 1 | 2 | 3 | 4 | | 5 | | 6 | | 7 | | 8=7/6*100% | | 9 = 5 + 7 | | 10= 9/4*100% | | 11 |
| 5.03.01.09.01 | Penyediaan Jasa Pemeliharaan, Biaya Pemeliharaan dan Pajak Kendaraan Perorangan Dinas atau Kendaraan Dinas Jabatan | Terpenuhinya biaya pemeliharaan kendaraan dan pajak kendaraan dinas perorangan dan jabatan Jumlah Kendaraan Perorangan Dinas atau Kendaraan Dinas Jabatan yang Dipelihara dan Dibayarkan Pajaknya | | | | 31,908,600 | 95 | 50,039,598 | 60.00 | 38,516,070 | 63 | 77 | 60.00 | 70,424,670 | | | |
| | | | | | 14 | | 14 | | 10 | | 71 | | 10 | | | | |
| 5.03.01.09.06 | Pemeliharaan Peralatan dan Mesin Lainnya | Jumlah Peralatan dan Mesin Lainnya yang Dipelihara terpenuhinya pemeliharaan peralatan dan mesin lainnya | | | 265 | 26,570,000 | 265 | 39,407,862 | 265.00 | 39,143,950 | 100 | 99 | 265.00 | 65,713,950 | | | |
| | | | | | | | 95 | | 60.00 | | 63 | | 60.00 | | | | |
| 5.03.01.09.09 | Pemeliharaan/Rehabilitasi Sarana dan Prasarana Gedung Kantor atau Bangunan Lainnya | Jumlah Sarana dan Prasarana Gedung Kantor atau Bangunan Lainnya yang Dipelihara/Direhabilitasi terpenuhinya pemeliharaan/rehabilitasi gedung kantor dan bangunan lainnya | | | 2 | 21,870,000 | 2 | 30,000,000 | 1 | 29367000 | 50 | | 1 | 51,237,000 | | | |
| | | | | | | | 95 | | 60.00 | | 63 | | 60.00 | | | | |
| 5.03.02 | PROGRAM KEPEGAWAIAN DAERAH | Persentase penetapan kebutuhan ASN | 100 | 11,966,680,351 | 100 | 2,662,178,216 | 100 | 3,376,196,167 | 100 | 2,462,392,834 | 100 | 73 | 100 | 5,124,571,050 | 100 | 43 | |
| | | Persentase Mutasi jabatan sesuai kualifikasi | 100 | | 100 | | 100 | | 100 | | 100 | | 100 | | 100 | | |
| 5.03.02.01 | Pengadaan, Pemberhentian dan Informasi Kepegawaian ASN | Prosentase Mutasi Jabatan sesuai Kualifikasi | 100 | | 100 | 0 | 99 | 1,017,249,148 | 60 | 546,154,194 | 61 | 54 | 60 | 546,154,194 | | | |
| 5.03.02.01.04 | Evaluasi Pengadaan ASN dan Pengadaan ASN | Jumlah Pegawai yang sesuai dengan Kebutuhan (Formasi dan Bezeting) | | | 65 | | 61 | 855,888,864 | 61 | 386,440,055 | 100 | 45 | 61 | 386,440,055 | | | |
| 5.03.02.01.06 | Koordinasi Pelaksanaan Administrasi Pemberhentian | PNS yang menerima SK Pensiun | | | 500 | | 500 | 74,500,284.00 | 493 | 73,143,239 | 99 | 98 | 493 | 73,143,239 | | | |
| 5.03.02.01.10 | Pengelolaan Sistem Informasi Kepegawaian | Update data ASN | | | 7000 | | 7,000 | 86,860,000.00 | 5000 | 86,570,900 | 71 | 100 | 5000 | 86,570,900 | | | |
| 5.03.02.02 | Mutasi dan Promosi ASN | Prosentase Mutasi Jabatan sesuai Kualifikasi | 100 | | 100 | 584,789,016 | 97 | 789,564,529 | 75 | 357,915,550 | 77 | 45 | 75 | 942,704,566 | | | |
| 5.03.02.02.01 | Pengelolaan Mutasi ASN | Prosentase Mutasi Jabatan sesuai Kualifikasi | | | | 8,900,700 | 100 | 4,426,761 | | 4,414,800 | 0 | 100 | | 13,315,500 | | | |
| 5.03.02.02.02 | Pengelolaan Kenaikan Pangkat ASN | ASN yang KP tepat waktu Jumlah Kenaikan pangkat tepat waktu | | | 100 | 66,204,800 | 100 | 66,487,754 | 100 | 65,960,800 | 100 | 99 | 100 | 132,165,600 | | | |
| | | | | | 1,035 | | | | | | | | | | | | |
| 5.03.02.02.03 | Pengelolaan Promosi ASN | Jumlah ASN yang mutasi sesuai kualifikasi | | | 822 | 509,683,516 | 7,000 | 718,650,014 | 7000 | 287,539,950 | 100 | 40 | 7000 | 797,223,466 | | | |
| 5.03.02.03 | Pengembangan Kompetensi ASN | Prosentase ASN yang Mengikuti pengembangan Kompetensi | 100 | | 100 | 2,070,161,900 | 100 | 1,487,792,450 | 60 | 1,477,055,390 | 60 | 99 | 60 | 3,547,217,290 | | | |
| 5.03.02.03.02 | Pengelolaan Assessment Center | Jumlah Dokumen Pengelolaan Assessment Center | | | 1 | | 1 | 201,800,000 | | 196,404,940 | 0 | 97 | | 196,404,940 | | | |
| 5.03.02.03.05 | Koordinasi dan Kerjasama Pelaksanaan Diklat | Pelaksanaan Latsar CPNS Pelaksanaan PKP (40 Peserta) Pengiriman Peserta PKN Pengiriman Peserta Prajabatan P3K Jumlah CPNS yang mengikuti Pengembangan Kompetensi | | | | 1,280,650,450 | 400 | 1,285,992,450 | 400.00 | 1,280,650,450 | 100 | 100 | 400.00 | 2,561,300,900 | | | |
| | | | | | 40 | | 40 | | 40 | | 100 | | 40 | | | | |
| | | | | | | | 3 | | | | 0 | | | | | | |
| | | | | | 141 | | 141 | | 141 | | 100 | | 141 | | | | |
| | | | | | 341 | | 341 | | 341.00 | | 100 | | 341.00 | | | | |
| | Koordinasi dan Kerjasama Pelaksanaan Diklat Jabatan Fungsional | Jumlah ASN yang mengikuti Diklat Cakep dan Pengawas | | | 85 | 789,511,450 | | | | | | | | | | | |
| 5.03.02.04 | Penilaian dan Evaluasi Kinerja Aparatur | Persentase Penilaian Kinerja ASN | 100 | | 100 | 7,227,300 | 100 | 81,590,040 | 60 | 81,267,700 | 60 | 100 | 60 | 88,495,000 | | | |
| | | Jumlah ASN Yang melanggar Disiplin | | | 3 | | 1 | | 1 | | 100 | | 1 | | | | |
| 5.03.02.04.02 | Pelaksanaan Penilaian dan Evaluasi Kinerja Aparatur | Hasil penghitungan PIP ASN | | | 7000 | | 7,000 | 51,393,400 | 7000.00 | 51,221,650 | 100 | 100 | 7000.00 | 51,221,650 | | | |
| 5.03.02.04.08 | Pengelolaan Penyelesaian Pelanggaran Disiplin ASN | Jumlah ASN Yang melanggar Disiplin | | | 3 | 7,227,300 | 3 | 30,196,640 | 1.00 | 30,046,050 | 33 | 100 | 1.00 | 37,273,350 | | | |
| RATA-RATA CAPAIAN KINERJA UNSUR KEPEGAWAIANN (%) | | | | | | | | | | | | | | | 100.34 | 49.13 | |
| PREDIKAT KINERJA | | | | | | | | | | | | | | | Sangat Tinggi | Sangat Rendah | |

| Kode | Urusan / Bidang Urusan Pemerintahan Daerah dan Program / Kegiatan | Indikator Kinerja Program (outcome) / Kegiatan (output) / Sub Kegiatan (output) | Capaian Kinerja P-RPJMD pada Tahun 2023 (Akhir Periode RPJMD) | | Realisasi Capaian Kinerja RKPD s/d Tahun 2021 | | Target Kinerja dan Anggaran RKPD Tahun berjalan yg dievaluasi Tahun 2022 | | Realisasi Capaian Kinerja dan Anggaran RKPD yang Dievaluasi Tahun 2022 | | Tingkat Capaian Kinerja dan Realisasi Anggaran RKPD (%) | | Realisasi Kinerja dan Anggaran RKPD s/d Tahun 2022 | | Tingkat Capaian Kinerja & Realisasi Anggaran RPJMD s/d (%) Tahun 2022 | | Perangkat Daerah Penanggung Jawab | |
|--|--|---|---|----------------|---|---------------|--|---------------|--|---------------|---|-----|--|----------------|---|----------------------|-----------------------------------|--------------------------------------|
| | | | K | Rp. | K | Rp. | K | Rp. | K | Rp. | K | Rp. | K | Rp. | K | Rp. | | |
| 1 | 2 | 3 | 4 | | 5 | | 6 | | 7 | | 8=7/6*100% | | 9 = 5 + 7 | | 10= 9/4*100% | | 11 | |
| 5.05 | UNSUR PENELITIAN DAN PENGEMBANGAN | | | | | | | | | | | | | | | | | Badan Perencanaan Pembangunan Daerah |
| 5.05.02 | PROGRAM PENELITIAN DAN PENGEMBANGAN DAERAH | Persentase Perangkat Daerah yang difasilitasi dalam penerapan Inovasi Daerah | 100 | 1,329,431,990 | 100 | 859,372,650 | 100 | 1,354,556,995 | 100 | 1,291,823,526 | 100 | 95 | 100 | 2,151,196,176 | 100 | 162 | | |
| 5.05.02.01 | Penelitian dan Pengembangan Bidang Penyelenggaraan Pemerintahan dan Pengkajian Peraturan | Jumlah rekomendasi kebijakan Bidang Penyelenggaraan Pemerintahan dan Pengkajian Peraturan yang dimanfaatkan | | | 2 | 448,996,160 | 2 | 759,960,916 | 1 | 715,280,076 | 50 | 94 | 1 | 1,164,276,236 | | | | |
| 5.05.02.01.02 | Fasilitasi, Pelaksanaan dan Evaluasi Penelitian dan Pengembangan Bidang Pemerintahan Umum | rekomendasi bidang pemerintahan umum (dokumen) | | | | 309,402,740 | 1 | 533,846,805 | 1 | 509,075,150 | 100 | 95 | 1 | 818,477,890 | | | | |
| 5.05.02.01.12 | Pengelolaan Data Kelitbangan dan Peraturan | Jumlah rekomendasi kebijakan Bidang Pemerintahan Umum yang dihasilkan (rekomendasi) Laporan hasil kelitbangan (dokumen) | | | 1 | | | | | | | | | | | | | |
| | | Jumlah data kelitbangan yang dikelola (data) | | | 2 | 39,593,420 | | 101,114,111 | | 93,559,926 | | 93 | | 133,153,346 | | | | |
| | Perumusan Rekomendasi Atas Rencana Penetapan Peraturan Baru dan/atau Evaluasi terhadap Pelaksanaan Peraturan | Jumlah Naskah Akademik yang dihasilkan | | | | 100,000,000 | 0 | 125,000,000 | 1 | 112,645,000 | | 90 | 1 | 212,645,000 | | | | |
| 5.05.02.02 | Penelitian dan Pengembangan Bidang Sosial dan Kependudukan | Jumlah rekomendasi kebijakan Bidang Sosial dan Kependudukan yang dimanfaatkan | | | 1 | 212,084,980 | 1 | 109,556,701 | | 109,083,850 | | 100 | | 321,168,830 | | | | |
| 5.05.02.02.01 | Penelitian dan Pengembangan Bidang Aspek-Aspek Sosial | Jumlah Rekomendasi Kebijakan Bidang Aspek-aspek Sosial yang Ditindaklanjuti | | | 1 | 112,772,380 | 2 | 109,556,701 | | 109,083,850 | | 100 | | 221,856,230 | | | | |
| | Penelitian dan Pengembangan Pariwisata | Jumlah rekomendasi kebijakan Pariwisata dihasilkan | | | 1 | 99,312,600 | | | | | | | | | | | | |
| 5.05.02.03 | Penelitian dan Pengembangan Bidang Ekonomi dan Pembangunan | Jumlah rekomendasi kebijakan Bidang Ekonomi dan Pembangunan yang dimanfaatkan | | | 1 | 88,715,410 | 1 | 299,053,369 | 1 | 296,859,300 | 100 | 99 | 1 | 385,574,710 | | | | |
| 5.05.02.03.02 | Penelitian dan Pengembangan Perindustrian dan Perdagangan | Jumlah Dokumen Hasil Penelitian dan Pengembangan Perindustrian dan Perdagangan | | | | 217,614,000 | | | | 215,765,000 | | 99 | | 215,765,000 | | | | |
| 5.05.02.03.09 | Penelitian dan Pengembangan Pekerjaan Umum | Jumlah rekomendasi kebijakan pemerintahan umum yang dihasilkan | | | 1 | 88,715,410 | | 81,439,369 | | 81,094,300 | | 100 | | 169,809,710 | | | | |
| 5.05.02.04 | Pengembangan Inovasi dan Teknologi | Persentase Inovasi yang Ditindak lanjut | | | 100 | 109,576,100 | 100 | 185,986,009 | | 170,600,300 | | 92 | | 280,176,400 | | | | |
| 5.05.02.04.01 | Penelitian, Pengembangan, dan Perekayasaan di Bidang Teknologi dan Inovasi | Jumlah inovasi yang terjaring dalam inovasi daerah Kabupaten Madiun | | | 43 | 109,576,100 | 16 | 185,986,009 | | 170,600,300 | | 92 | | 280,176,400 | | | | |
| RATA-RATA CAPAIAN KINERJA UNSUR PENELITIAN DAN PENGEMBANGAN (%) | | | | | | | | | | | | | | | 100.00 | 161.81 | | |
| PREDIKAT KINERJA | | | | | | | | | | | | | | | Sangat Tinggi | Sangat Tinggi | | |
| 6.01 | UNSUR PENGAWASAN URUSAN PEMERINTAH | | | | | | | | | | | | | | | | | Inspektorat |
| 6.01.01 | PROGRAM PENUNJANG URUSAN PEMERINTAHAN DAERAH KABUPATEN /KOTA | Nilai SAKIP PD | 86 | | 80.01 | 5,272,097,352 | 83 | 5,803,505,901 | 80 | 5,569,310,185 | 96 | 96 | 80 | 10,841,407,537 | 93 | 72 | | |
| | | Persentase Kepuasan ASN Terhadap Pelayanan Sekretariat PD | 90 | 15,013,444,353 | 80 | | 88 | | 80.00 | | 91 | | 80.00 | | 89 | | | |
| 6.01.01.01 | Perencanaan, Penganggaran, dan Evaluasi Kinerja Perangkat Daerah | Jumlah dokumen perencanaan, penganggaran dan evaluasi yang terbit | | | | 19,810,000 | 8 | 10,000,000 | | 5,226,000 | 0 | 52 | | 25,036,000 | | | | |
| | | Persentase Dokumen perencanaan, penganggaran dan evaluasi kinerja yang tersusun sesuai dengan aturan | | | 100 | | 100 | | | | | | | | | | | |
| 5.05.01.01.06 | Koordinasi dan Penyusunan Laporan Capaian Kinerja dan Ikhtisar Realisasi Kinerja SKPD | Jumlah Dokumen Capaian Kinerja | | | 8 | 19,810,000 | 8 | 10,000,000 | | 5,226,000 | | 52 | | 25,036,000 | | | | |

| Kode | Urusan / Bidang Urusan Pemerintahan Daerah dan Program / Kegiatan | Indikator Kinerja Program (outcome) / Kegiatan (output) / Sub Kegiatan (output) | Capaian Kinerja P-RPJMD pada Tahun 2023 (Akhir Periode RPJMD) | | Realisasi Capaian Kinerja RKPD s/d Tahun 2021 | | Target Kinerja dan Anggaran RKPD Tahun berjalan yg dievaluasi Tahun 2022 | | Realisasi Capaian Kinerja dan Anggaran RKPD yang Dievaluasi Tahun 2022 | | Tingkat Capaian Kinerja dan Realisasi Anggaran RKPD (%) | | Realisasi Kinerja dan Anggaran RKPD s/d Tahun 2022 | | Tingkat Capaian Kinerja & Realisasi Anggaran RPJMD s/d (%) Tahun 2022 | | Perangkat Daerah Penanggung Jawab |
|---------------|--|---|---|-----|---|---------------|--|---------------|--|---------------|---|-----|--|---------------|---|-----|-----------------------------------|
| | | | K | Rp. | K | Rp. | K | Rp. | K | Rp. | K | Rp. | K | Rp. | K | Rp. | |
| 1 | 2 | 3 | 4 | | 5 | | 6 | | 7 | | 8=7/6*100% | | 9 = 5 + 7 | | 10= 9/4*100% | | 11 |
| 6.01.01.02 | Administrasi Keuangan Perangkat Daerah | Persentase Gaji dan Tunjangan ASN yang terbayarkan | | | 100 | 3,991,916,803 | 100 | 4,311,215,334 | 97 | 4,160,495,857 | 97 | 97 | 97 | 8,152,412,660 | | | |
| 6.01.01.02.01 | Penyediaan Gaji dan Tunjangan ASN | prosentase terbayarnya gaji dan tunjangan ASN | | | | 3,991,916,803 | 100 | 4,311,215,334 | 97 | 4,160,495,857 | 97 | 97 | 97 | 8,152,412,660 | | | |
| | | Jumlah Pegawai yang terpenuhi gaji dan tunjangan | | | 45 | | 45 | | | | | | | | | | |
| 6.01.01.05 | Administrasi Kepegawaian Perangkat Daerah | Jumlah ASN yang mengikuti diklat, bimtek, kursus dan pelatihan | | | | 190,105,200 | 45 | 174,535,000 | 87 | 151,916,493 | 193 | 87 | 87 | 342,021,693 | | | |
| | | Persentase Administrasi Kepegawaian yang terpenuhi | | | 100 | | 100 | | 80 | | 80 | | 80 | | | | |
| 6.01.01.05.09 | Pendidikan dan Pelatihan Pegawai Berdasarkan Tugas dan Fungsi | Jumlah ASN yang mengikuti Diklat | | | 30 | 190,105,200 | 34 | 174,535,000 | 87.04 | 151,916,493 | 256 | 87 | 87.04 | 342,021,693 | | | |
| 6.01.01.06 | Administrasi Umum Perangkat Daerah | Jumlah Pelayanan Administrasi Perkantoran yang terpenuhi | | | 8 | 454,444,280 | 8 | 647,470,553 | 99 | 640,399,395 | 1236 | 99 | 99 | 1,094,843,675 | | | |
| | | Persentase Pelayanan Administrasi Umum PD yang terpenuhi | | | 100 | | 100 | | 50 | | 50 | | 50 | | | | |
| 6.01.01.06.01 | Penyediaan Komponen Instalasi Listrik/Penerangan Bangunan Kantor | Jumlah Komponen Instalasi Listrik / Penerangan Bangunan Kantor yang tersedia | | | 100 | 245,000 | 100 | 9,081,100 | 93 | 8,477,130 | 93 | 93 | 93 | 8,722,130 | | | |
| 6.01.01.06.02 | Penyediaan Peralatan dan Perlengkapan Kantor | prosentase tersedianya peralatan kantor | | | | 55,819,500 | 100 | 12,448,567 | 98 | 12,234,000 | 98 | 98 | 98 | 68,053,500 | | | |
| | | Jumlah Peralatan dan Perlengkapan Kantor yang Tersedia | | | 8 | | 5 | | 5 | | 100 | | 5 | | | | |
| 6.01.01.06.03 | Penyediaan Peralatan Rumah Tangga | prosentase tersedianya peralatan rumah tangga | | | | 16,864,025 | 100 | 5,256,025 | 100 | 5,244,900 | 100 | 100 | 100 | 22,108,925 | | | |
| | | Jumlah Peralatan Rumah Tangga yang Tersedia | | | 36 | | | | | | | | | | | | |
| 6.01.01.06.04 | Penyediaan Bahan Logistik Kantor | prosentase tersedianya peralatan rumah tangga | | | | 83,177,465 | 100 | 127,201,904 | 99 | 126,540,500 | 99 | 99 | 99 | 209,717,965 | | | |
| | | Jumlah Bahan Logistik Kantor yang tercukupi | | | 12 | | 12 | | 12 | | 100 | | 12 | | | | |
| 6.01.01.06.05 | Penyediaan Barang Cetak dan Penggandaan | prosentasetersedianya barang cetakan dan penggandaan | | | | 12,818,773 | 100 | 25,708,057 | 100 | 22,386,475 | 100 | 87 | 100 | 35,205,248 | | | |
| | | Jumlah Barang Cetak dan Penggandaan yang tersedia | | | 3 | | 3 | | 12 | | 400 | | 12 | | | | |
| 6.01.01.06.06 | Penyediaan Bahan Bacaan dan Peraturan Perundang-Undangan | Jumlah Bahan Bacaan dan Peraturan Perundang-Undangan yang tercukupi | | | 12 | 3,652,000 | 12 | 5,200,000 | 12 | 4,104,000 | 100 | 79 | 12 | 7,756,000 | | | |
| 6.01.01.06.08 | Fasilitasi Kunjungan Tamu | Jumlah Fasilitasi Kunjungan Tamu | | | 12 | 24,649,500 | 12 | 72,308,900 | 12 | 71,459,500 | 100 | 99 | 12 | 96,109,000 | | | |
| 6.01.01.06.09 | Penyelenggaraan Rapat Koordinasi dan Konsultasi SKPD | jumlah rapatkoordinasi/ konsultasi yang terselenggara | | | 60 | 257,218,017 | 12 | 390,266,000 | 12 | 389,952,890 | 100 | 100 | 12 | 647,170,907 | | | |
| | | Jumlah perjalanan Dinas Luar Daerah yang dilaksanakan | | | | | | | | | | | | | | | |
| 6.01.01.07 | Pengadaan Barang Milik Daerah Penunjang Urusan Pemerintah Daerah | Persentase kebutuhan sarana prasarana baru yang tercukupi | | | 100 | 110,935,000 | 100 | 23,514,684 | 100 | 23,509,800 | 100 | 100 | 100 | 134,444,800 | | | |
| 6.01.01.07.06 | Pengadaan Peralatan dan Mesin Lainnya | Jumlah Peralatan dan Mesin Lainnya yang tersedia | | | 5 | 110,935,000 | 5 | 23,514,684 | 100 | 23,509,800 | 2000 | 100 | 100 | 134,444,800 | | | |
| 6.01.01.08 | Penyediaan Jasa Penunjang Urusan Pemerintahan Daerah | Persentase jasa penunjang yang tercukupi | | | | 332,819,602 | 100 | 374,388,210 | 100 | 354,624,000 | 100 | 95 | 100 | 687,443,602 | | | |
| 6.01.01.08.01 | Penyediaan Jasa Surat Menyurat | Jumlah Penyediaan Jasa Surat Menyurat yang terpenuhi | | | 12 | 1,679,000 | 12 | 3,829,500 | 12 | 250,000 | 100 | 7 | 12 | 1,929,000 | | | |
| 6.01.01.08.02 | Penyediaan Jasa Komunikasi, Sumber Daya Air dan Listrik | Jumlah Jasa Komunikasi Sumber Daya Air Dan Listrik Yang Terpenuhi | | | 12 | 103,340,208 | 12 | 120,890,000 | 12 | 109,169,083 | 100 | 90 | 12 | 212,509,291 | | | |
| 6.01.01.08.03 | Penyediaan Jasa Pelayanan Umum Kantor | Jumlah Penyediaan Jasa Pelayanan Umum Kantor yang tersedia | | | 3 | 227,800,394 | 12 | 249,668,710 | 12 | 245,204,917 | 100 | 98 | 12 | 473,005,311 | | | |
| 6.01.01.09 | Pemeliharaan Barang Milik Daerah Penunjang Urusan Pemerintahan Daerah | Persentase sarana prasarana yang layak fungsi | | | 100 | 172,066,467 | 100 | 262,382,120 | 100 | 233,138,640 | 100 | 89 | 100 | 405,205,107 | | | |
| 6.01.01.09.01 | Penyediaan Jasa Pemeliharaan, Biaya Pemeliharaan dan Pajak Kendaraan Perorangan Dinas atau Kendaraan Dinas Jabatan | terpenuhinya jasa pemeliharaan, biaya pemeliharaan dan pajak kendaraan dinas | | | 12 | 132,648,867 | 12 | 175,882,120 | 12 | 159,704,640 | 100 | 91 | 12 | 292,353,507 | | | |

| Kode | Urusan / Bidang Urusan Pemerintahan Daerah dan Program / Kegiatan | Indikator Kinerja Program (outcome) / Kegiatan (output) / Sub Kegiatan (output) | Capaian Kinerja P-RPJMD pada Tahun 2023 (Akhir Periode RPJMD) | | Realisasi Capaian Kinerja RKPD s/d Tahun 2021 | | Target Kinerja dan Anggaran RKPD Tahun berjalan yg dievaluasi Tahun 2022 | | Realisasi Capaian Kinerja dan Anggaran RKPD yang Dievaluasi Tahun 2022 | | Tingkat Capaian Kinerja dan Realisasi Anggaran RKPD (%) | | Realisasi Kinerja dan Anggaran RKPD s/d Tahun 2022 | | Tingkat Capaian Kinerja & Realisasi Anggaran RPJMD s/d (%) Tahun 2022 | | Perangkat Daerah Penanggung Jawab | |
|--|---|---|---|----------------------|---|----------------------|--|----------------------|--|----------------------|---|-----------|--|----------------------|---|---------------|-----------------------------------|--------------------|
| | | | K | Rp. | K | Rp. | K | Rp. | K | Rp. | K | Rp. | K | Rp. | K | Rp. | | |
| 1 | 2 | 3 | 4 | | 5 | | 6 | | 7 | | 8=7/6*100% | | 9 = 5 + 7 | | 10= 9/4*100% | | 11 | |
| | | Jumlah Kendaraan Dinas yang terpelihara | | | 6 | | 8 | | | | | | | | | | | |
| 6.01.01.09.06 | Pemeliharaan Peralatan dan Mesin Lainnya | terpeliharanya peralatan dan mesin kantor lainnya | | | | 39,417,600 | 12 | 86,500,000 | 85 | 73,434,000 | 707 | 85 | 85 | 112,851,600 | | | | |
| | | Jumlah Peralatan dan Mesin yang terpelihara | | | 60 | | | | | | | | | | | | | |
| 6.01.02 | PROGRAM PENYELENGGARAAN PENGAWASAN | Persentase OPD yang mendapatkan nilai hasil evaluasi SAKIP memuaskan | 100 | 1,846,471,474 | 30 | 736,292,778 | 80 | 972,292,621 | 95 | 927,088,532 | 119 | 95 | 95 | 1,663,381,310 | 95 | 90 | | |
| 6.01.02.01 | Penyelenggaraan Pengawasan Internal | Persentase PKPT yang dilaksanakan | | | 100 | 646,997,178 | 95 | 752,092,621 | 95 | 714,953,902 | 100 | 95 | 95 | 1,361,951,080 | | | | |
| 6.01.02.01.01 | Pengawasan Kinerja Pemerintah Daerah | Jumlah OPD yang dinilai SAKIP | | | 45 | 65,314,778 | 53 | 139,667,615 | 98 | 136,804,807 | 185 | 98 | 98 | 202,119,585 | | | | |
| 6.01.02.01.02 | Pengawasan Keuangan Pemerintah Daerah | Jumlah Dokumen LHP yang terbit | | | 50 | 401,650,000 | | 387,896,000 | 93 | 362,108,000 | #VALUE! | 93 | 93 | 763,758,000 | | | | |
| 6.01.02.01.03 | Reviu Laporan Kinerja | Jumlah Dokumen Rivi yang Terbit | | | 2 | 33,125,520 | 2 | 18,946,660 | 99 | 18,766,340 | 4952 | 99 | 99 | 51,891,860 | | | | |
| 6.01.02.01.04 | Reviu Laporan Keuangan | Jumlah Dokumen Rivi yang Terbit | | | 1 | 31,122,880 | 1 | 31,931,900 | 99 | 31,540,005 | 9877 | 99 | 99 | 62,662,885 | | | | |
| 6.01.02.01.05 | Pengawasan Desa | Jumlah Dokumen Pengawasan Desa yang Terbit | | | 60 | 40,345,500 | 1 | 45,556,000 | 97 | 44,280,000 | 9720 | 97 | 97 | 84,625,500 | | | | |
| 6.01.02.01.06 | Kerjasama Pengawasan Internal | Jumlah OPD yang dievaluasi | | | 10 | 17,949,000 | 10 | 73,472,246 | 92 | 67,601,000 | 920 | 92 | 92 | 85,550,000 | | | | |
| 6.01.02.01.07 | Monitoring dan Evaluasi Tindak Lanjut Hasil Pemeriksaan BPK RI dan Tindak Lanjut Hasil Pemeriksaan APIP | Jumlah Rekomendasi Hasil Pemeriksaan Eksternal (BPK) yang ditindaklanjuti | | | 93 | 57,489,500 | 93 | 54,622,200 | 99 | 53,853,750 | 106 | 99 | 99 | 111,343,250 | | | | |
| | | prosentase hasil pemeriksaan internal yang ditindaklanjuti | | | | | 90 | | | | | | | | | | | |
| 6.01.02.02 | Penyelenggaraan Pengawasan Dengan Tujuan Tertentu | Persentase PKPT yang dilaksanakan | 100 | 89,295,600 | 100 | 89,295,600 | 100 | 220,200,000 | 96 | 212,134,630 | 96 | 96 | 96 | 301,430,230 | | | | |
| 6.01.02.02.01 | Penganganan Penyelesaian Kerugian Negara/Daerah | jumlah kerugian daerah/negara yang selesai | | | | 4,667,500 | 380 | 20,200,000 | 260 | 12,134,630 | 68 | 60 | 260 | 16,802,130 | | | | |
| | | Persentase kerugian negara/daerah yang telah selesai | | | 90 | | | | | | | | | | | | | |
| 6.01.02.02.02 | Pengawasan dengan tujuan tertentu | Jumlah Kasus Pengaduan yang diterima dan ditindaklanjuti | | | 12 | 84,628,100 | 45 | 200,000,000 | | 200,000,000 | 0 | 100 | | 284,628,100 | | | | |
| 6.01.03 | PROGRAM PERUMUSAN KEBIJAKAN, PENDAMPINGAN DAN ASISTENSI | Level Kapabilitas APIP atau Jumlah Rumusan Kebijakan Teknis Pengawasan | 3 | 1,790,238,066 | 3 | | 3 | | 3 | 566,083,661 | 100 | 91 | 3 | 900,134,718 | 100 | 50 | | |
| | | Persentase Pendampingan, Asistensi, dan Verifikasi kepada OPD yang sesuai peraturan berlaku | 100 | | 100 | 334,051,057 | 100 | 619,351,049 | 100 | | 100 | | 100 | | 100 | | | |
| 6.01.03.01 | Perumusan Kebijakan Teknis dibidang Pengawasan dan Fasilitasi Pengawasan | Level Kapabilitas APIP | | | 3 | 93,372,000 | 3 | 182,929,832 | 87 | 159,388,300 | 2904 | 87 | 87 | 252,760,300 | | | | |
| 6.01.03.01.01 | Perumusan Kebijakan Teknis dibidang Pengawasan | Jumlah Kebijakan Teknis yang terbit | | | 1 | 93,372,000 | 10 | 182,929,832 | 87 | 159,388,300 | 871 | 87 | 87 | 252,760,300 | | | | |
| 6.01.03.02 | Pendampingan dan Asistensi | Persentase OPD yang dilakukan Pendampingan dan asistensi | | | 50 | 240,679,057 | 60 | 436,421,217 | 93 | 406,695,361 | 155 | 93 | 93 | 647,374,418 | | | | |
| 6.01.03.02.01 | Pendampingan dan Asistensi Urusan Pemerintahan Daerah | Jumlah Dokumen Pendampingan dan Asistensi Urusan Pemerintahan Daerah yang Terbit | | | 4 | 25,102,500 | 10 | 19,999,958 | 90 | 17,973,400 | 899 | 90 | 90 | 43,075,900 | | | | |
| 6.01.03.02.02 | Pendampingan, Asistensi, Verifikasi, dan Penilaian Reformasi Birokrasi | prosentase ASN yang telah melakukan pelaporan LHKASN | | | | 24,724,700 | 30 | 20,000,000 | 80 | 16,075,000 | 268 | 80 | 80 | 40,799,700 | | | | |
| | | Jumlah Dokumen Penilaian Reformasi Birokrasi yang Terbit | | | 1 | | | | | | | | | | | | | |
| 6.01.03.02.03 | Koordinasi, Monitoring dan Evaluasi serta Verifikasi Pencegahan dan Pemberantasan Korupsi | Jumlah Unit Pelayanan yang Terawasi | | | 60 | 173,538,753 | 60 | 295,099,815 | 94 | 277,830,960 | 157 | 94 | 94 | 451,369,713 | | | | |
| 6.01.03.02.04 | Pendampingan, Asistensi dan Verifikasi Penegakan Integritas | Jumlah OPD yang sudah Membangun Zona Integritas | | | 5 | 17,313,104 | 4 | 101,321,444 | 94 | 94,816,001 | 2339 | 94 | 94 | 112,129,105 | | | | |
| RATA-RATA CAPAIAN KINERJA UNSUR PENGAWASAN URUSAN PEMERINTAHN (%) | | | | | | | | | | | | | | | 95.46 | 61.25 | | |
| PREDIKAT KINERJA | | | | | | | | | | | | | | | 95 | Rendah | | |
| 7 | UNSUR KEWILAYAHAN | | | | | | | | | | | | | | | | | |
| 7.01.01 | PROGRAM PENUNJANG URUSAN PEMERINTAHAN DAERAH KABUPATEN/ KOTA | Nilai SAKIP Perangkat Daerah | 86 | 7,348,387,680 | 98.87 | 1,919,026,021 | 100 | 2,262,777,042 | 100 | 1,956,130,463 | 100 | 86 | 100 | 3,875,156,484 | 116 | 53 | | Kecamatan Balerejo |

| Kode | Urusan / Bidang Urusan Pemerintahan Daerah dan Program / Kegiatan | Indikator Kinerja Program (outcome) / Kegiatan (output) / Sub Kegiatan (output) | Capaian Kinerja P-RPJMD pada Tahun 2023 (Akhir Periode RPJMD) | | Realisasi Capaian Kinerja RKPD s/d Tahun 2021 | | Target Kinerja dan Anggaran RKPD Tahun berjalan yg dievaluasi Tahun 2022 | | Realisasi Capaian Kinerja dan Anggaran RKPD yang Dievaluasi Tahun 2022 | | Tingkat Capaian Kinerja dan Realisasi Anggaran RKPD (%) | | Realisasi Kinerja dan Anggaran RKPD s/d Tahun 2022 | | Tingkat Capaian Kinerja & Realisasi Anggaran RPJMD s/d (%) Tahun 2022 | | Perangkat Daerah Penanggung Jawab | |
|----------------|---|--|---|-----|---|---------------|--|---------------|--|---------------|---|-----|--|-----|---|-----|-----------------------------------|---|
| | | | 4 | | 5 | | 6 | | 7 | | 8=7/6*100% | | 9 = 5 + 7 | | 10= 9/4*100% | | | |
| | | | K | Rp. | K | Rp. | K | Rp. | K | Rp. | K | Rp. | K | Rp. | K | Rp. | | K |
| | | <i>Kepuasan ASN terhadap pelayanan kesekretariatan Perangkat Daerah</i> | 90 | | | | | | | | | | | | | | | |
| 7.01.01.01 | Perencanaan, Penganggaran, dan Evaluasi Kinerja Perangkat Daerah | <i>Jumlah dokumen pemerintahan yang sesuai dengan peraturan yang berlaku</i> <i>Persentase Dokumen perencanaan, penganggaran dan evaluasi kinerja yang disusun sesuai dengan aturan</i> | | | 14 | 1,763,985 | | 7,660,261 | | 7,647,650 | | 100 | | | 9,411,635 | | | |
| | | | | | 100 | | | | | | | | | | | | | |
| 7.01.01.01.06 | Koordinasi dan Penyusunan Laporan Capaian Kinerja dan Ikhtisar Realisasi Kinerja SKPD | <i>Jumlah dokumen pemerintahan yang sesuai dengan peraturan yang berlaku(Dokumen)</i> <i>Jumlah Dokumen Capaian Kinerja</i> | | | 14 | 1,763,985 | | 7,660,261 | | 7,647,650 | | 100 | | | 9,411,635 | | | |
| | | | | | 8 | | | | | | | | | | | | | |
| 7.01.01.02 | Administrasi Keuangan Perangkat Daerah | <i>Persentase gaji pegawai yang terpenuhi</i> | | | 100 | 1,557,184,011 | | 1,812,504,457 | | 1,578,398,167 | | 87 | | | 3,135,582,178 | | | |
| 7.01.01.02.01 | Penyediaan Gaji dan Tunjangan ASN | <i>Terpenuhinya Penyediaan Gaji dan Tunjangan ASN(persen)</i> | | | 100 | 1,557,184,011 | 100 | 1,812,504,457 | | 1,578,398,167 | | 87 | | | 3,135,582,178 | | | |
| 7.01.01.05 | Administrasi Kepegawaian Perangkat Daerah | | | | | | | 0 | | 0 | | | | | | | | |
| 7.01.01.05.10 | Sosialisasi Peraturan Perundang-Undangan | <i>Jumlah Orang yang Mengikuti Sosialisasi Peraturan PerundangUndangan</i> | | | | | 0 | 0 | | 0 | | | | | | | | |
| 7.01.01.06 | Administrasi Umum Perangkat Daerah | <i>Pelaksanaan Administrasi umum</i> | | | 1 | 140,346,680 | | 219,341,226 | | 219,058,059 | | 100 | | | 359,404,739 | | | |
| 7.01.01.06.01 | Penyediaan Komponen Instalasi Listrik/Penerangan Bangunan Kantor | <i>Alat penerangan kantor yang tersedia(bulan)</i> | | | 12 | 5,597,000 | 12 | 7,233,446 | 12 | 7,233,400 | 100 | 100 | 12 | | 12,830,400 | | | |
| 7.01.01.06.02 | Penyediaan Peralatandan Perlengkapan Kantor | <i>Alat Tulis Kantor dan Benda Pos dan peralatan kantor yang tersedia(bulan)</i> | | | 12 | 44,077,500 | 12 | 58,625,580 | 12 | 58,569,500 | 100 | 100 | 12 | | 102,647,000 | | | |
| 7.01.01.06.03 | Penyediaan Peralatan RumahTangga | <i>Peralatan kebersihan dan bahan pembersih yang tersedia(bulan)</i> | | | 12 | 8,277,850 | 12 | 12,158,966 | 12 | 12,154,000 | 100 | 100 | 12 | | 20,431,850 | | | |
| 7.01.01.06.04 | Penyediaan Bahan Logistik Kantor | <i>Terpenuhinya Bahan bakar kendaraan dinas(bulan)</i> | | | 12 | | 12 | 81,429,296 | 12 | 81,416,359 | 100 | 100 | 12 | | 81,416,359 | | | |
| 7.01.01.06.05 | Penyediaan Barang Cetakan dan Penggandaan | <i>Barang Cetak, penggandaan dansuvenir yang tersedia(bulan)</i> | | | 12 | 8,499,800 | 12 | 9,147,324 | 12 | 9,147,200 | 100 | 100 | 12 | | 17,647,000 | | | |
| 7.01.01.06.06 | Penyediaan Bahan Bacaan dan Peraturan Perundang-undangan | <i>Bahan bacaan / surat kabar yang tersedia(bulan)</i> | | | 12 | 5,250,000 | 12 | 4,840,000 | 12 | 4,840,000 | 100 | 100 | 12 | | 10,090,000 | | | |
| 7.01.01.06.09 | Penyelenggaraan Rapat Koordinasi dan Konsultasi SKPD | <i>Mamin rapat , perjalanan dinas dalam dan luar daerah yang tersedia(bulan)</i> | | | 12 | 27,095,300 | 12 | 45,906,614 | 12 | 45,697,600 | 100 | 100 | 12 | | 72,792,900 | | | |
| 7.01.01.07 | Pengadaan Barang Milik Daerah Penunjang Urusan Pemerintah Daerah | <i>Pelaksanaan pengadaan barang milik daerah</i> | | | 1 | 67,000,000 | | 66,176,750 | | 66,117,400 | | 100 | | | 133,117,400 | | | |
| 7.01.01.07.05 | Pengadaan Mebel | <i>Peralatan Mebel yang tersedia(unit)</i> | | | 4 | | | 4,964,050 | | 4,960,000 | | 100 | | | 4,960,000 | | | |
| 7.01.01.07.10 | Pengadaan Sarana dan Prasana Gedung kantor atau gedung lainnya | <i>Sarpras gedung kantor yang tersedia</i> | | | 6 | 67,000,000 | | 61,212,700 | | 61,157,400 | | 100 | | | 128,157,400 | | | |
| 7.01.01.08 | Penyediaan Jasa Penunjang Urusan Pemerintahan Daerah | | | | | 88,875,985 | | 126,508,664 | | 59,643,987 | | 47 | | | 148,519,972 | | | |
| 7.01.01.08.02 | Penyediaan Jasa Komunikasi, Sumber Daya Air dan Listrik | <i>Listrik, Air dan telephone yang tercukupi (bulan)</i> | | | 12 | 25,020,625 | 12 | 35,750,000 | | 16,577,909 | | 46 | | | 41,598,534 | | | |
| 7.01.01.08.04 | Penyediaan Jasa Pelayanan Umum Kantor | <i>Terpenuhinya Jasa Kebersihan Kantor(bulan)</i> | | | | | 12 | 90,758,664 | | 43,066,078 | | 47 | | | 43,066,078 | | | |
| 7.01.01.09 | Pemeliharaan Barang Milik Daerah Penunjang UrusanPemerintahan Daerah | <i>Pemeliharaan barang milik daerah</i> | | | 12 | 63,855,360 | | 30,585,684 | | 25,265,200 | | 83 | | | 89,120,560 | | | |
| 7.01.01.09.01 | Penyediaan Jasa Pemeliharaan, Biaya Pemeliharaan, dan Pajak Kendaraan Perorangan Dinas atau Kendaraan Dinas/Jabatan | <i>Terpenuhinya penyediaan jasa pemeliharaan dan pajak kendaraan dinas(bulan)</i> <i>Kendaraan dinas operasional kantor siap pakai(bulan)</i> | | | | 36,333,838 | 12 | 24,835,684 | | 24,815,200 | | 100 | | | 61,149,038 | | | |
| | | | | | 12 | | | | | | | | | | | | | |
| 17.01.01.09.06 | Pemeliharaan Peralatan dan MesinLainnya | <i>Terpenuhinya Pemeliharaan Peralatan dan Mesin Lainnya (AC, Komputer, Printer, Scanner)(bulan)</i> <i>Sarana pendukung kanto rsiap pakai(unit)</i> | | | | 36,333,838 | 12 | 5,750,000 | | 450,000 | 0 | 8 | | | 36,783,838 | | | |
| | | | | | 15 | | | | | | | | | | | | | |

| Kode | Urusan / Bidang Urusan Pemerintahan Daerah dan Program / Kegiatan | Indikator Kinerja Program (outcome) / Kegiatan (output) / Sub Kegiatan (output) | Capaian Kinerja P-RPJMD pada Tahun 2023 (Akhir Periode RPJMD) | | Realisasi Capaian Kinerja RKPD s/d Tahun 2021 | | Target Kinerja dan Anggaran RKPD Tahun berjalan yg dievaluasi Tahun 2022 | | Realisasi Capaian Kinerja dan Anggaran RKPD yang Dievaluasi Tahun 2022 | | Tingkat Capaian Kinerja dan Realisasi Anggaran RKPD (%) | | Realisasi Kinerja dan Anggaran RKPD s/d Tahun 2022 | | Tingkat Capaian Kinerja & Realisasi Anggaran RPJMD s/d (%) Tahun 2022 | | Perangkat Daerah Penanggung Jawab |
|---------------|--|---|---|-------------|---|------------|--|------------|--|------------|---|-----|--|------------|---|-----|-----------------------------------|
| | | | K | Rp. | K | Rp. | K | Rp. | K | Rp. | K | Rp. | K | Rp. | K | Rp. | |
| 1 | 2 | 3 | 4 | | 5 | | 6 | | 7 | | 8=7/6*100% | | 9 = 5 + 7 | | 10= 9/4*100% | | 11 |
| | Pemeliharaan/Rehabilitasi Gedung Kantor dan Bangunan Lainnya | Jumlah Gedung Kantor dan Bangunan Lainnya | | | | | 1 | 30,000,009 | 1.00 | 30,000,000 | 100 | 100 | 1.00 | 30,000,000 | | | |
| 7.01.02 | PROGRAM PENYELENGGARAAN PEMERINTAHAN DAN PELAYANAN PUBLIK | <i>Persentase terseleenggaranya program penyelenggaraan pemerintahan dan pelayanan publik</i> | 100 | 146,176,152 | 100 | 9,812,500 | 100 | 12,341,000 | 100 | 12,140,500 | 100 | 98 | 100 | 21,953,000 | 100 | 15 | |
| 7.01.02.02 | Penyelenggaraan Urusan Pemerintahan yang tidak Dilaksanakan oleh Unit Kerja Perangkat Daerah yang Ada di Kecamatan | Jumlah Jenis Pelayanan yang dilaksanakan dan hasil survey masyarakat | | | 4 | 1,022,500 | | 12,341,000 | | 12,140,500 | | 98 | | 13,163,000 | | | |
| 7.01.02.02.03 | Peningkatan Efektifitas Pelaksanaan Pelayanan kepada Masyarakat di Wilayah Kecamatan | Terlaksananya kegiatan Pelayanan pada Masyarakat di Kecamatan (tahun) | | | | 1,022,500 | 1 | 12,341,000 | | 12,140,500 | 0 | 98 | | 13,163,000 | | | |
| | | Jumlah Jenis Pelayanan yang dilaksanakan dan hasil survey masyarakat (Jenis Pelayanan) | | | 4 | | | | | | | | | 0 | | | |
| 7.01.02.03 | Koordinasi Pemeliharaan Prasarana dan Sarana Pelayanan Umum | | | | | 8,790,000 | | 0 | | 0 | | | | 8,790,000 | | | |
| 7.01.02.03.01 | Koordinasi/Sinergi Perencanaan dan Pelaksanaan Kegiatan Pemerintahan dengan Perangkat Daerah dan Instansi Vertikal Terkait | Terpenuhinya koordinasi /sinergi dengan perangkat daerah dan atau instansi terkait (bulan) | | | | 8,790,000 | 12 | 0 | | 0 | | | | 8,790,000 | | | |
| 7.01.03 | PROGRAM PEMBERDAYAAN MASYARAKAT DESA DAN KELURAHAN | <i>Persentase Program pemberdayaan masyarakat desa dan kelurahan</i> | 100 | 100,544,273 | 100 | 14,014,700 | 100 | 31,553,896 | 100 | 31,302,100 | 100 | 99 | 100 | 45,316,800 | 100 | 45 | |
| 7.01.03.01 | Koordinasi Kegiatan Pemberdayaan Desa | Jumlah kegiatan bidang olahraga, kepemudaan, kesehatan, keagamaan, Bansos dan lintas sektor yang terfasilitasi | | | 5 | 14,014,700 | | 9,777,825 | | 9,542,000 | | 98 | | 23,556,700 | | | |
| 7.01.03.01.01 | Peningkatan Partisipasi Masyarakat dalam Forum Musyawarah Perencanaan Pembangunan di Desa | Jumlah Lembaga Kemasyarakatan yang Berpartisipasi dalam Forum Musyawarah Perencanaan Pembangunan di Desa | | | | | | 2,882,000 | | 2,880,000 | | 100 | | 2,880,000 | | | |
| 7.01.03.01.02 | Sinkronisasi Program Kerja dan Kegiatan Pemberdayaan Masyarakat yang Dilakukan oleh Pemerintah dan Swasta di Wilayah Kerja Kecamatan | Jumlah Dokumen Sinkronisasi Program Kerja dan Kegiatan Pemberdayaan Masyarakat yang Dilakukan oleh Pemerintah dan Swasta di Wilayah Kerja Kecamatan (dokumen) | | | | | 2 | 2,683,474 | | 2,572,000 | | 96 | | 2,572,000 | | | |
| 7.01.03.01.03 | Peningkatan Efektifitas Kegiatan Pemberdayaan Masyarakat di Wilayah Kecamatan | Jumlah Laporan Peningkatan Efektivitas Kegiatan Pemberdayaan Masyarakat di Wilayah Kecamatan (laporan) | | | | 14,014,700 | 2 | 4,212,351 | | 4,090,000 | | 97 | | 18,104,700 | | | |
| | | Jumlah kegiatan bidang olahraga, kepemudaan, kesehatan, keagamaan, Bansos dan lintas sektor yang terfasilitasi (kegiatan) | | | 5 | | | | | | | | | | | | |
| 7.01.03.03 | Pemberdayaan Lembaga Kemasyarakatan Tingkat Kecamatan | | | | | | | 21,776,071 | | 21,760,100 | | 100 | | 21,760,100 | | | |
| 7.01.03.03.01 | Penyelenggaraan Lembaga Kemasyarakatan | Jumlah Lembaga Kemasyarakatan yang Diselenggarakan | | | | | | 16,776,071 | | 16,760,100 | | 100 | | 16,760,100 | | | |
| | | Jumlah BUMDes yang aktif | | | | | 18 | 5,000,000 | 6.00 | 5,000,000 | 33 | 100 | 6.00 | 5,000,000 | | | |
| 7.01.04 | PROGRAM KOORDINASI KETENTERAMAN DAN KETERTIBAN UMUM | <i>Persentase terseleenggaranya program koordinasi ketenteraman dan ketertiban umum</i> | 100 | 48,445,313 | 100 | 30,131,000 | 100 | 10,456,000 | 100 | 10,040,000 | 100 | 96 | 100 | 40,171,000 | 100 | 83 | |
| 7.01.04.01 | Koordinasi Upaya Penyelenggaraan Ketenteraman dan Ketertiban Umum | Pelaksanaan Koordinasi | | | 1 | 30,131,000 | | 10,456,000 | | 10,040,000 | | 96 | | 40,171,000 | | | |
| 7.01.04.01.01 | Sinergitas dengan Kepolisian Negara Republik Indonesia, Tentara Nasional Indonesia dan Instansi Vertikal di Wilayah Kecamatan | Jumlah Koordinasi ketenteraman dan ketertiban yang dilaksanakan | | | 6 | 30,131,000 | | 9,015,000 | | 8,657,500 | | 96 | | 38,788,500 | | | |
| 7.01.04.01.02 | Harmonisasi Hubungan Dengan Tokoh Agama dan Tokoh Masyarakat | Jumlah Laporan Pelaksanaan Harmonisasi Hubungan dengan Tokoh Agama dan Tokoh Masyarakat (laporan) | | | | | | 1,441,000 | | 1,382,500 | | 96 | | 1,382,500 | | | |

| Kode | Urusan / Bidang Urusan Pemerintahan Daerah dan Program / Kegiatan | Indikator Kinerja Program (outcome) / Kegiatan (output) / Sub Kegiatan (output) | Capaian Kinerja P-RPJMD pada Tahun 2023 (Akhir Periode RPJMD) | | Realisasi Capaian Kinerja RKPD s/d Tahun 2021 | | Target Kinerja dan Anggaran RKPD Tahun berjalan yg dievaluasi Tahun 2022 | | Realisasi Capaian Kinerja dan Anggaran RKPD yang Dievaluasi Tahun 2022 | | Tingkat Capaian Kinerja dan Realisasi Anggaran RKPD (%) | | Realisasi Kinerja dan Anggaran RKPD s/d Tahun 2022 | | Tingkat Capaian Kinerja & Realisasi Anggaran RPJMD s/d (%) Tahun 2022 | | Perangkat Daerah Penanggung Jawab |
|---------------|---|---|---|----------------|---|---------------|--|---------------|--|---------------|---|-----|--|---------------|---|-----|-----------------------------------|
| | | | K | Rp. | K | Rp. | K | Rp. | K | Rp. | K | Rp. | K | Rp. | K | Rp. | |
| 1 | 2 | 3 | 4 | | 5 | | 6 | | 7 | | 8=7/6*100% | | 9 = 5 + 7 | | 10= 9/4*100% | | 11 |
| 7.01.05 | PROGRAM PENYELENGGARAAN URUSAN PEMERINTAHAN UMUM | Persentase terselenggaranya program penyelenggaraan urusan pemerintahan umum | 100 | 35,016,667 | 100 | 4,680,500 | 100 | 2,882,000 | 100 | 2,664,000 | 100 | 92 | 100 | 7,344,500 | 100 | 21 | |
| 7.01.05.01 | Penyelenggaraan Urusan Pemerintahan Umum sesuai Penugasan Kepala Daerah | | | | | 4,680,500 | | 2,882,000 | | 2,664,000 | | 92 | | 7,344,500 | | | |
| 7.01.05.01.03 | Pembinaan Persatuan dan Kesatuan Bangsa | Jumlah Kegiatan Kesejahteraan Sosial(kegiatan) | | | 2 | 4,680,500 | | 1,441,000 | | 1,440,000 | | | | 6,120,500 | | | |
| 7.01.05.01.04 | Pembinaan Kerukunan Antarsuku dan Intrasuku, Umat Beragama, Ras, dan Golongan Lainnya Guna mewujudkan Stabilitas Keamanan Lokal, Regional, dan Nasional | Jumlah Orang yang Mengikuti Pembinaan Kerukunan Antar Suku dan Intra Suku, Umat Beragama, Ras, dan Golongan Lainnya Guna Mewujudkan Stabilitas Keamanan Lokal, Regional, dan Nasional (orang) | | | | | 50 | 1,441,000 | | 1,224,000 | | 85 | | 1,224,000 | | | |
| 7.01.06 | PROGRAM PEMBINAAN DAN PENGAWASAN PEMERINTAHAN DESA | Persentase Terselenggaranya Program Pembinaan Dan Pengawasan Pemerintahan Desa | 100 | 284,174,156 | 100 | 23,637,180 | 100 | 21,233,300 | 100 | 21,048,000 | 100 | 99 | 100 | 44,685,180 | 100 | 16 | |
| 7.01.06.01 | Fasilitasi, Rekomendasi dan Koordinasi Pembinaan dan Pengawasan Pemerintahan Desa | Kegiatan Fasilitasi, Rekomendasi Pembinaan dan Pengawasan Pemerintahan Desa yang Terlaksana | | | | 23,637,180 | | 21,233,300 | | 21,048,000 | | 99 | | 44,685,180 | | | |
| 7.01.06.01.01 | Fasilitasi Penyusunan Peraturan Desa dan Peraturan Kepala Desa | Jumlah Dokumen yang Difasilitasi dalam rangka Penyusunan Peraturan Desa dan Peraturan Kepala Desa(Dokumen) | | | 18 | | | 3,633,300 | | 3,560,000 | | 98 | | 3,560,000 | | | |
| 7.01.06.01.02 | Fasilitasi Administrasi Tata PemerintahanDesa | Terlaksananya Kegiatan Fasilitasi Pemerintahan Desa di Kecamatan | | | | 1,504,180 | 1 | 2,200,000 | | 2,088,000 | | 95 | | 3,592,180 | | | |
| 7.01.06.01.06 | Fasilitasi Pelaksanaan Pemilihan Kepala Desa | Jumlah desa yang tertib administrasi(des) | | | 2 | | | | | | | | | | | | |
| | Fasilitasi Pengelolaan Keuangan Desa dan Pendayagunaan Aset Desa | Jumlah desa yang terfasilitasi pelaksanaan pemilihan kepala desa(des) | | | 18 | 22,133,000 | | 11,650,000 | | 11,650,000 | | 100 | | 33,783,000 | | | |
| | | | | | | | | 3,750,000 | | 3,750,000 | | 100 | | 3,750,000 | | | |
| 7 | UNSUR KEWILAYAHAN | | | | | | | | | | | | | | | | |
| 7.01 | Administrasi Pemerintahan (Kecamatan) | | | | | | | | | | | | | | | | Kec. Dolopo |
| 7.01.01 | PROGRAM PENUNJANG URUSAN PEMERINTAHAN DAERAH KAB / KOTA | Nilai SAKIP Perangkat Daerah Kepuasan ASN terhadap Pelayanan Sekretariat Perangkat Daerah | 86 90 | 13,453,430,775 | | 3,911,229,774 | | 4,108,948,376 | | 3,824,235,848 | | 93 | | 7,735,465,622 | | 57 | |
| 7.01.01.01 | Perencanaan, Penganggaran dan Evaluasi Kinerja Perangkat Daerah | | | | | 0 | | 23,594,885 | | 23,594,885 | | 100 | | 23,594,885 | | | |
| 7.01.01.01.06 | Koordinasi dan penyusunan laporan capaian kinerja dan ikhtisar realisasi kinerja SKPD | | | | | | | 23,594,885 | | 23,594,885 | | 100 | | 23,594,885 | | | |
| 7.01.01.02 | Administrasi Keuangan Perangkat Daerah | Persentase Administrasi Keuangan yang dilaksanakan | | | 12 | 3,359,514,857 | 12 | 3,499,802,421 | 9 | 3,248,032,021 | 75 | 93 | 9 | 6,607,546,878 | | | |
| 7.01.01.02.01 | Penyediaan Gaji dan tunjangan ASN | Jumlah ASN yang terbayarkan gaji dan tunjanganannya | | | 12 | 3,359,514,857 | 12 | 3,499,802,421 | 9 | 3,248,032,021 | 75 | 93 | 9 | 6,607,546,878 | | | |
| 7.01.01.05 | Administrasi Kepegawaian Perangkat Daerah | | | | | 0 | | 0 | | 0 | | | | | | | |
| 7.01.01.05.10 | Sosialisasi Peraturan Perundang-Undangan | | | | | 0 | | 0 | | 0 | | | | | | | |
| 7.01.01.06 | Administrasi Umum Perangkat Daerah | Kebutuhan Administrasi Umum Perangkat Daerah yang Terlaksana | | | 12 | 105,622,335 | 12 | 144,328,589 | 9 | 135,288,860 | 75 | 94 | 9 | 240,911,195 | | | |
| 7.01.01.06.01 | Penyediaan Komponen Instalasi Listrik / Penerangan Bangunan Kantor | Tersedianya kebutuhan komponen Instalasi listrik | | | 12 | 5,324,300 | 12 | 2,000,000 | 9 | 2,000,000 | 75 | 100 | 9 | 7,324,300 | | | |
| 7.01.01.06.03 | Penyediaan Peralatan Rumah Tangga | Tersedianya Peralatan Rumah Tangga | | | 12 | 6,802,800 | 12 | 2,000,000 | 9 | 2,000,000 | 75 | 100 | 9 | 8,802,800 | | | |
| 7.01.01.06.04 | Penyediaan Bahan Logistik Kantor | Tersedianya Bahan Logistik Kantor | | | 12 | 28,986,100 | 12 | 33,885,089 | 9 | 33,686,700 | 75 | 99 | 9 | 62,672,800 | | | |
| 7.01.01.06.05 | Penyediaan Barang Cetak dan Penggandaan | Tersedianya Barang Cetak dan Penggandaan | | | 12 | 5,677,300 | 12 | 9,000,000 | 9 | 9,000,000 | 75 | 100 | 9 | 14,677,300 | | | |
| 7.01.01.06.06 | Penyediaan Bahan Bacaan dan Peraturan Perundang-undangan | Tersedianya Bahan Bacaan dan Peraturan Perundang-Undangan | | | 12 | 1,740,000 | 12 | 1,980,000 | 9 | 1,895,000 | 75 | 96 | 9 | 3,635,000 | | | |

| Kode | Urusan / Bidang Urusan Pemerintahan Daerah dan Program / Kegiatan | Indikator Kinerja Program (outcome) / Kegiatan (output) / Sub Kegiatan (output) | Capaian Kinerja P-RPJMD pada Tahun 2023 (Akhir Periode RPJMD) | | Realisasi Capaian Kinerja RKPD s/d Tahun 2021 | | Target Kinerja dan Anggaran RKPD Tahun berjalan yg dievaluasi Tahun 2022 | | Realisasi Capaian Kinerja dan Anggaran RKPD yang Dievaluasi Tahun 2022 | | Tingkat Capaian Kinerja dan Realisasi Anggaran RKPD (%) | | Realisasi Kinerja dan Anggaran RKPD s/d Tahun 2022 | | Tingkat Capaian Kinerja & Realisasi Anggaran RPJMD s/d (%) Tahun 2022 | | Perangkat Daerah Penanggung Jawab |
|---------------|---|---|---|-----|---|------------|--|-------------|--|-------------|---|-----|--|-------------|---|-----|-----------------------------------|
| | | | K | Rp. | K | Rp. | K | Rp. | K | Rp. | K | Rp. | K | Rp. | K | Rp. | |
| 1 | 2 | 3 | 4 | | 5 | | 6 | | 7 | | 8=7/6*100% | | 9 = 5 + 7 | | 10= 9/4*100% | | 11 |
| 7.01.01.07.06 | Pengadaan dan peralatan mesin lainnya | Tersedianya peralatan dan mesin kantor | | | 12 | 23,451,835 | 12 | 8,463,500 | 0 | 8,463,417 | 0 | 100 | 0 | 31,915,252 | | | |
| 7.01.01.06.09 | Penyelenggaraan Rapat Koordinasi dan Konsultasi SKPD | Tersedianya Penyelenggaraan Rapat Koordinasi dan Konsultasi SKPD | | | 12 | 33,640,000 | 12 | 87,000,000 | 9 | 86,707,060 | 75 | 100 | 9 | 120,347,060 | | | |
| 7.01.01.08 | Penyediaan Jasa Penunjang Urusan Pemerintahan Daerah | Tersedianya jasa penunjang urusan pemerintahan daerah | | | 12 | 78,505,759 | 12 | 84,771,440 | 9 | 84,022,333 | 75 | 99 | 9 | 162,528,092 | | | |
| 7.01.01.08.02 | Penyediaan Jasa Komunikasi Sumber Daya Air dan Listrik | Tersedianya jasa komunikasi dan sumberdaya air | | | 12 | 13,600,399 | 12 | 18,506,440 | 9 | 17,892,854 | 75 | 97 | 9 | 31,493,253 | | | |
| 7.01.01.08.04 | Penyediaan Jasa Pelayanan Umum Kantor | Tersedianya Jasa Pelayanan Umum Kantor | | | 12 | 64,905,360 | 12 | 66,265,000 | 6 | 66,129,479 | 50 | 100 | 6 | 131,034,839 | | | |
| 7.01.01.09 | Pemeliharaan Barang Milik Daerah Penunjang Urusan Pemerintahan Daerah | Tersedianya Jasa Pemeliharaan, biaya pemeliharaan, dan pajak kendaraan perorangan atau kendaraan dinas jabatan | | | 12 | 84,812,324 | 12 | 115,955,915 | 6 | 110,084,737 | 50 | 95 | 6 | 194,897,061 | | | |
| 7.01.01.09.01 | Penyediaan Jasa Pemeliharaan, Biaya Pemeliharaan, Pajak Kendaraan Perorangan Dinas Atau Kendaraan Dinas Jabatan | Tersedianya Jasa Pemeliharaan, Biaya Pemeliharaan dan Pajak Kendaraan Dinas Perorangan atau Kendaraan Dinas Jabatan | | | 12 | 58,972,374 | 12 | 76,212,165 | | 70,381,487 | | 92 | | 129,353,861 | | | |
| 7.01.01.09.06 | Pemeliharaan Peralatan dan Mesin Lainnya | Terlaksananya Pemeliharaan peralatan dan mesin lainnya | | | 12 | 7,982,250 | 12 | 5,180,750 | | 5,180,750 | | 100 | | 13,163,000 | | | |
| 7.01.01.09.09 | Pemeliharaan / Rehabilitas Gedung Kantor dan Bangunan | Terlaksananya Pemeliharaan/ Rehabilitasi Gedung Kantor dan Bangunan lainnya | | | 12 | 17,857,700 | 12 | 34,563,000 | | 34,522,500 | | 100 | | 52,380,200 | | | |
| 7.01.01.06 | Administrasi Umum Perangkat Daerah | Kebutuhan Administrasi Umum Perangkat Daerah yang Terlaksana | | | 12 | 0 | 12 | 110,499,526 | | 95,568,970 | | 86 | | 95,568,970 | | | Kelurahan Bangsari Dolopo |
| 7.01.01.06.01 | Penyediaan Komponen Instalasi Listrik / Penerangan Bangunan Kantor | terpenuhinya kebutuhan alat listrik / penerangan knatr (bulan) | | | | | 12 | 2,903,086 | | 2,901,500 | | 100 | | 2,901,500 | | | |
| 7.01.01.06.03 | Penyediaan Peralatan Rumah Tangga | | | | | | 12 | 2,547,550 | | 2536350 | | 100 | | 2,536,350 | | | |
| 7.01.01.06.04 | Penyediaan Bahan Logistik Kantor | terpenuhinya kebutuhan logistik kantor(bulan) | | | | | 12 | 59,418,890 | | 59,036,120 | | 99 | | 59,036,120 | | | |
| 7.01.01.06.05 | Penyediaan Barang Cetak dan Penggandaan | terpenuhinya kebutuhan barang cetak dan pengadaan (bulan) | | | | | 12 | 0 | | 0 | | | | | | | |
| 7.01.01.06.06 | Penyediaan Bahan Bacaan dan Peraturan Perundang-undangan | terpenuhinya kebutuhan bahan bacaan (bulan) | | | | | 12 | 0 | | 0 | | | | | | | |
| 7.01.01.06.09 | Penyelenggaraan Rapat Koordinasi dan Konsultasi SKPD | terpenuhinya kebutuhan perjalanan dinas dalam dan luar daerah (bulan) | | | | | 12 | 45,630,000 | | 31,095,000 | | 68 | | 31,095,000 | | | |
| 7.01.01.07 | Pengadaan Barang Milik Daerah Penunjang Urusan Pemerintah Daerah | | | | | | | 37,268,565 | | 36,512,710 | | 98 | | 36,512,710 | | | |
| 7.01.01.07.06 | Pengadaan Peralatan dan Mesin Lainnya | terpenuhinya kebutuhan peralatan kantor (bulan) | | | | | 12 | 37,268,565 | | 36512710 | | 98 | | 36,512,710 | | | |
| 7.01.01.08 | Penyediaan Jasa Penunjang Urusan Pemerintahan Daerah | | | | | | | 114,078,360 | | 82,609,693 | | 72 | | 82,609,693 | | | |
| 7.01.01.08.02 | Penyediaan Jasa Komunikasi Sumber Daya Air dan Listrik | terpenuhinya kebutuhan jasa komunikasi, sumber daya air dan listrik (bulan) | | | | | 12 | 43,052,360 | | 38,359,693 | | 89 | | 38,359,693 | | | |
| 7.01.01.08.04 | Penyediaan Jasa Pelayanan Umum Kantor | terpenuhinya kebutuhan jasa kantor (bulan) | | | | | 12 | 71,026,000 | | 44,250,000 | | 62 | | 44,250,000 | | | |
| 7.01.01.09 | Pemeliharaan Barang Milik Daerah Penunjang Urusan Pemerintahan Daerah | | | | | | | 27,641,236 | | 26,058,216 | | 94 | | 26,058,216 | | | |
| 7.01.01.09.01 | Penyediaan Jasa Pemeliharaan, Biaya Pemeliharaan, Pajak Kendaraan Perorangan Dinas Atau Kendaraan Dinas Jabatan | terpenuhinya kebutuhan pemeliharaan kendaraan dinas (bulan) | | | | | 12 | 17,793,436 | | 17458216 | | 98 | | 17,458,216 | | | |
| 7.01.01.09.06 | Pemeliharaan Peralatan dan Mesin Lainnya | terpenuhinya pemeliharaan alat kantor (bulan) | | | | | 12 | 6,000,000 | | 6,000,000 | | 100 | | 6,000,000 | | | |
| 7.01.01.09.09 | Pemeliharaan / Rehabilitas Gedung Kantor dan Bangunan | terpenuhinya pemeliharaan gedung kantor(bulan) | | | | | 12 | 3,847,800 | | 2,600,000 | | 68 | | 2,600,000 | | | |
| | | | | | | | | | | | | | | | | | Kelurahan Milir |

| Kode | Urusan / Bidang Urusan Pemerintahan Daerah dan Program / Kegiatan | Indikator Kinerja Program (outcome) / Kegiatan (output) / Sub Kegiatan (output) | Capaian Kinerja P-RPJMD pada Tahun 2023 (Akhir Periode RPJMD) | | Realisasi Capaian Kinerja RKPD s/d Tahun 2021 | | Target Kinerja dan Anggaran RKPD Tahun berjalan yg dievaluasi Tahun 2022 | | Realisasi Capaian Kinerja dan Anggaran RKPD yang Dievaluasi Tahun 2022 | | Tingkat Capaian Kinerja dan Realisasi Anggaran RKPD (%) | | Realisasi Kinerja dan Anggaran RKPD s/d Tahun 2022 | | Tingkat Capaian Kinerja & Realisasi Anggaran RPJMD s/d (%) Tahun 2022 | | Perangkat Daerah Penanggung Jawab |
|---------------|--|---|---|---------------|---|-------------|--|-------------|--|-------------|---|-----|--|-------------|---|-----|-----------------------------------|
| | | | K | Rp. | K | Rp. | K | Rp. | K | Rp. | K | Rp. | K | Rp. | K | Rp. | |
| 1 | 2 | 3 | 4 | | 5 | | 6 | | 7 | | 8=7/6*100% | | 9 = 5 + 7 | | 10= 9/4*100% | | 11 |
| 7.01.01.01 | Perencanaan, Penganggaran dan Evaluasi Kinerja Perangkat Daerah | | | | 12 | 8,740,000 | 12 | 17,500,000 | | 15,450,000 | | 88 | | 24,190,000 | | | |
| 7.01.01.01.06 | Koordinasi dan Penyusunan Laporan Capaian Kinerja dan Ikhtisar Realisasi Kinerja SKPD | Koordinasi dan Penyusunan Laporan Capaian Kinerja dan Ikhtisar Realisasi Kinerja SKPD | | | 12 | 8,740,000 | 12 | 17,500,000 | | 15,450,000 | | 88 | | 24,190,000 | | | |
| 7.01.01.06 | Administrasi Umum Perangkat Daerah | | | | 12 | 87,604,250 | | 87,604,250 | | 69,535,200 | | 79 | | 69,535,200 | | | |
| 7.01.01.06.01 | Penyediaan Komponen Instalasi Listrik / Penerangan Bangunan Kantor | Alat penerangan kantor yang tersedia | | | 12 | 3,500,000 | | 3,500,000 | | 3,499,000 | | 100 | | 3,499,000 | | | |
| 7.01.01.06.03 | Penyediaan Peralatan Rumah Tangga | Barang Cetak, pengadaan dan souvenir yang tersedia | | | 12 | 7,500,000 | | 7,500,000 | | 7,490,200 | | 100 | | 7,490,200 | | | |
| 7.01.01.06.04 | Penyediaan Bahan Logistik Kantor | | | | 12 | 21,404,250 | | 21,404,250 | | 21,401,000 | | 100 | | 21,401,000 | | | |
| 7.01.01.06.05 | Penyediaan Barang Cetak dan Penggandaan | Barang Cetak, pengadaan dan souvenir yang tersedia | | | 1 | 4,000,000 | | 4,000,000 | | 4,000,000 | | 100 | | 4,000,000 | | | |
| 7.01.01.06.06 | Penyediaan Bahan Bacaan dan Peraturan Perundang-undangan | Bahan bacaan / surat kabar yang tersedia | | | 12 | 1,800,000 | | 1,800,000 | | 1,800,000 | | 100 | | 1,800,000 | | | |
| 7.01.01.06.09 | Penyelenggaraan Rapat Koordinasi dan Konsultasi SKPD | Mamin rapat, perjalanan dinas dalam dan luar daerah yang tersedia | | | 12 | 49,400,000 | | 49,400,000 | | 31,345,000 | | 63 | | 31,345,000 | | | |
| 7.01.01.07 | Pengadaan Barang Milik Daerah Penunjang Urusan Pemerintah Daerah | | | | 1 | 12,200,000 | | 12,200,000 | | 12,150,000 | | 100 | | 12,150,000 | | | |
| 7.01.01.07.06 | Pengadaan Peralatan dan Mesin Lainnya | Peralatan kantor yang tersedia | | | 3 | 12,200,000 | | 12,200,000 | | 12,150,000 | | 100 | | 12,150,000 | | | |
| 7.01.01.08 | Penyediaan Jasa Penunjang Urusan Pemerintahan Daerah | | | | 12 | 274,034,499 | | 274,034,499 | | 112,194,042 | | 100 | | 386,228,541 | | | |
| 7.01.01.08.02 | Penyediaan Jasa Komunikasi Sumber Daya Air dan Listrik | Listrik, Air dan telephone yang tercukupi | | | 12 | 8,556,600 | | 8,556,600 | | 8,269,061 | | 97 | | 8,269,061 | | | |
| 7.01.01.08.04 | Penyediaan Jasa Pelayanan Umum Kantor | Tenaga Kerja Non ASN siap pakai | | | 12 | 274,034,499 | | 274,034,499 | | 103,924,981 | | 100 | | 377,959,480 | | | |
| 7.01.01.09 | Pemeliharaan Barang Milik Daerah Penunjang Urusan Pemerintahan Daerah | | | | 12 | 27,565,750 | | 27,565,750 | | 27,510,593 | | 100 | | 27,510,593 | | | |
| 7.01.01.09.01 | Penyediaan Jasa Pemeliharaan, Biaya Pemeliharaan, Pajak Kendaraan Perorangan Dinas Atau Kendaraan Dinas Jabatan | terpeliharanya kendaraan kantor | | | 12 | 10,695,750 | | 10,695,750 | | 10,648,843 | | 100 | | 10,648,843 | | | |
| 7.01.01.09.06 | Pemeliharaan Peralatan dan Mesin Lainnya | | | | 12 | 0 | | 0 | | 0 | | | | 0 | | | |
| 7.01.01.09.09 | Pemeliharaan / Rehabilitas Gedung Kantor dan Bangunan | terpeliharanya gedung kantor | | | 1 | 16,870,000 | | 16,870,000 | | 16,861,750 | | 100 | | 16,861,750 | | | |
| 7.01.02 | PROGRAM PENYELENGGARAAN PEMERINTAHAN DAN PELAYANAN PUBLIK | Terselenggaranya Program Penyelenggaraan Pemerintahan dan Pelayanan Publik | 4 | 671,756,483 | 4 | 28,086,000 | 4 | 32,059,600 | 4 | 30,774,000 | 100 | 96 | 4 | 58,860,000 | 100 | 9 | Kec. Dolopo |
| 7.01.02.02 | Penyelenggaraan Urusan Pemerintahan Yang Tidak Dilaksanakan Oleh Unit Kerja Perangkat Daerah Yang ada Di Keamatan | Terlaksananya Rapat koordinasi Seksi Pelayanan | | | 4 | 28,086,000 | 12 | 32,059,600 | 9 | 30,774,000 | 75 | 96 | 9 | 58,860,000 | | | |
| 7.01.02.02.03 | Peningkatan Efektifitas Pelaksanaan Pelayanan Kepada Masyarakat di Wilayah Kecamatan | Terlaksananya Rapat Koordinasi Seksi Pelayanan | | | 4 | 28,086,000 | 12 | 32,059,600 | 9 | 30,774,000 | 75 | 96 | 9 | 58,860,000 | | | |
| 7.01.03 | PROGRAM PEMBERDAYAAN MASYARAKAT DESA DAN KELURAHAN | Terselenggaranya Program Pemberdayaan Masyarakat Desa dan Kelurahan | 9 | 2,889,700,944 | 6 | 182,231,250 | 12 | 437,390,560 | 9 | 340,033,100 | 75 | 78 | 9 | 522,264,350 | 100 | 18 | Kec. Dolopo |
| 7.01.03.01 | Koordinasi Kegiatan Pemberdayaan Desa | Terlaksananya Kegiatan Pemberdayaan Desa | | | 6 | 10,583,750 | 12 | 37,999,280 | 9 | 37,790,900 | 75 | 99 | 9 | 48,374,650 | | | |
| 7.01.03.01.01 | Peningkatan Partisipasi Masyarakat dalam Forum Musyawarah Perencanaan Pembangunan di Desa | | | | 12 | 7,374,000 | 9 | 7,270,000 | 9 | 7,270,000 | 75 | 99 | 9 | 7,270,000 | | | |
| 7.01.03.01.02 | Sinkronisasi Program Kerja dan Kegiatan Pemberdayaan Masyarakat yang Dilakukan oleh Pemerintah dan Swasta di Wilayah Kerja Kecamatan | | | | 12 | 5,072,000 | 9 | 5,072,000 | 9 | 5,072,000 | 75 | 100 | 9 | 5,072,000 | | | |

| Kode | Urusan / Bidang Urusan Pemerintahan Daerah dan Program / Kegiatan | Indikator Kinerja Program (outcome) / Kegiatan (output) / Sub Kegiatan (output) | Capaian Kinerja P-RPJMD pada Tahun 2023 (Akhir Periode RPJMD) | | Realisasi Capaian Kinerja RKPD s/d Tahun 2021 | | Target Kinerja dan Anggaran RKPD Tahun berjalan yg dievaluasi Tahun 2022 | | Realisasi Capaian Kinerja dan Anggaran RKPD yang Dievaluasi Tahun 2022 | | Tingkat Capaian Kinerja dan Realisasi Anggaran RKPD (%) | | Realisasi Kinerja dan Anggaran RKPD s/d Tahun 2022 | | Tingkat Capaian Kinerja & Realisasi Anggaran RPJMD s/d (%) Tahun 2022 | | Perangkat Daerah Penanggung Jawab |
|---------------|--|---|---|------------|---|-------------|--|-------------|--|-------------|---|-----|--|-------------|---|-----|-----------------------------------|
| | | | K | Rp. | K | Rp. | K | Rp. | K | Rp. | K | Rp. | K | Rp. | K | Rp. | |
| 1 | 2 | 3 | 4 | | 5 | | 6 | | 7 | | 8=7/6*100% | | 9 = 5 + 7 | | 10= 9/4*100% | | 11 |
| 7.01.03.01.03 | Peningkatan Efektifitas Kegiatan Pemberdayaan Masyarakat di wilayah Kecamatan | Terlaksananya Musrenbang, Rapat Koordinasi Seksi Pemberdayaan Masyarakat Desa dan Pembangunan | | | 6 | 10,583,750 | 12 | 25,553,280 | 9 | 25,448,900 | 75 | 100 | 9 | 36,032,650 | | | |
| 7.01.03.03 | Pemberdayaan Lembaga Kemasyarakatan Tingkat Kecamatan | Terselenggaranya Kegiatan Lembaga Kemasyarakatan Tingkat Kecamatan | | | 1 | 6,720,000 | 12 | 29,889,280 | 9 | 29,889,200 | 75 | 100 | 9 | 36,609,200 | | | |
| 7.01.03.03.02 | Penyelenggaraan Lembaga Kemasyarakatan | Terlaksananya Simulasi Peran Kader PKK dalam Pencegahan Stunting | | | 1 | 6,720,000 | | 8,889,280 | 9 | 8,889,200 | | 100 | 9 | 15,609,200 | | | |
| | Fasilitasi Pengembangan Usaha Ekonomi M | | | | | | | 10,000,000 | | 10,000,000 | | 100 | | 10,000,000 | | | Kelurahan Bangunsari Dolopo |
| 7.01.03.02 | Kegiatan Pemberdayaan Kelurahan | | | | | | | 320,160,224 | 6 | 302,740,000 | | 95 | 6 | 302,740,000 | | | |
| 7.01.03.02.02 | Pembangunan Sarana dan Prasarana Kelurahan | | | | | | | 60,308,840 | 6 | 52,045,000 | | 86 | 6 | 52,045,000 | | | |
| 7.01.03.02.03 | Pemberdayaan Masyarakat di Kelurahan | | | | | | | 171,581,400 | 6 | 162,450,000 | | 95 | 6 | 162,450,000 | | | |
| 7.01.03.02.04 | Evaluasi Kelurahan | | | | | | | 88,269,984 | | 88,245,000 | | 100 | | 88,245,000 | | | |
| | | | | | | | | | | | | | | 0 | | | |
| 7.01.03.02 | Kegiatan Pemberdayaan Kelurahan | terselenggaranya kegiatan pemerintahan dikelurahan millir | | | 12 | 162,967,500 | 12 | 369,502,000 | | 272,353,000 | | 74 | | 435,320,500 | | | Kelurahan Millir |
| 7.01.03.02.02 | Pembangunan Sarana dan Prasarana Kelurahan | Tercapainya pembangunan sarana dan prasarana dikelurahan | | | 1 | 137,918,000 | 1 | 99,600,000 | | 8,900,000 | | 9 | | 146,818,000 | | | |
| 7.01.03.02.03 | Pemberdayaan Masyarakat di Kelurahan | Terselenggaranya kegiatan kemasyarakatan di kelurahan | | | 12 | 25,049,500 | 12 | 102,394,000 | | 101,509,000 | | 99 | | 126,558,500 | | | |
| 7.01.03.02.04 | Evaluasi Kelurahan | | | | | | 12 | 167,508,000 | | 161,944,000 | | 97 | | 161,944,000 | | | |
| 7.01.03.03 | Pemberdayaan Lembaga Kemasyarakatan Tingkat Kecamatan | Terselenggaranya Kegiatan Lembaga Kemasyarakatan Tingkat Kecamatan | | | 12 | 1,960,000 | | 0 | | 0 | | | | 1,960,000 | | | |
| | Penyelenggaraan Lembaga Kemasyarakatan | | | | 12 | 1,960,000 | | 0 | | 0 | | | | 1,960,000 | | | |
| 7.01.04 | PROGRAM KOORDINASI KETENTRAMAN DAN KETERTIBAN UMUM | Terselenggaranya Program Koordinasi Ketentraman dan Ketertiban Umum | 9 | 48,445,313 | 3 | 247,287,000 | 12 | 24,677,900 | 9 | 23,326,500 | 75 | 95 | 9 | 270,613,500 | 100 | 559 | Kec. Dolopo |
| 7.01.04.01 | Koordinasi Upaya Penyelenggaraan Ketentraman dan Ketertiban Umum | Terlaksananya Koordinasi Upaya Penyelenggaraan Ketentraman dan Ketertiban Umum | | | 3 | 74,463,000 | 12 | 24,677,900 | 9 | 23,326,500 | 75 | 95 | 9 | 97,789,500 | | | |
| 7.01.04.01.01 | Sinergitas Dengan Kepolisian Negara Republik Indonesia, Tentara Nasional Indonesia dan Instansi Vertikal Di wilayah Kec. | Terlaksananya, Patroli, posko Yustisi dalam Rangka Penguatan Penangan Covid-19 | | | 3 | 74,463,000 | 12 | 24,677,900 | 9 | 23,326,500 | 75 | 95 | 9 | 97,789,500 | | | |
| | | | | | | | | | | | | | | | | | Kelurahan Millir |
| 7.01.04.01 | Koordinasi Upaya Penyelenggaraan Ketentraman dan Ketertiban Umum | Terlaksananya Koordinasi Upaya Penyelenggaraan Ketentraman dan Ketertiban Umum | | | 12 | 172,824,000 | | 0 | | 0 | | | | 172,824,000 | | | |
| 7.01.04.01.01 | Sinergitas Dengan Kepolisian Negara Republik Indonesia, Tentara Nasional Indonesia dan Instansi Vertikal Di wilayah Kec. | Terlaksananya, Patroli, posko Yustisi dalam Rangka Penguatan Penangan Covid-19 | | | 12 | 130,559,000 | | 0 | | 0 | | | | 130,559,000 | | | |
| | Harmonisasi Hubungan Dengan Tokoh Agama dan Tokoh Masyarakat | | | | 12 | 42,265,000 | | 0 | | 0 | | | | 42,265,000 | | | |
| 7.01.05 | PROGRAM PENYELENGGARAAN URUSAN PEMERINTAHAN UMUM | Terselenggaranya Program Penyelenggaraan Urusan Pemerintahan Umum | 9 | 54,296,930 | 1 | 5,894,200 | 12 | 41,361,450 | 9 | 41,080,450 | 75 | 99 | 9 | 46,974,650 | 100 | 87 | Kec. Dolopo |
| 7.01.05.01 | Penyelenggaraan Urusan Pemerintahan Umum Sesuai Penugasan Kepala Daerah | Penyelenggaraan Urusan Pemerintahan Umum yang terlaksana | | | 1 | 5,894,200 | 12 | 41,361,450 | 9 | 41,080,450 | 75 | 99 | 9 | 46,974,650 | | | |
| 7.01.05.01.03 | Pembinaan Persatuan dan Kesatuan Bangsa | Terlaksananya Rapat Koordinasi Seksi Trantib dan Peringatan Hari Besar Nasional | | | 1 | 5,894,200 | 12 | 21,769,450 | 9 | 21,769,450 | 75 | 100 | 9 | 27,663,650 | | | |

| Kode | Urusan / Bidang Urusan Pemerintahan Daerah dan Program / Kegiatan | Indikator Kinerja Program (outcome) / Kegiatan (output) / Sub Kegiatan (output) | Capaian Kinerja P-RPJMD pada Tahun 2023 (Akhir Periode RPJMD) | | Realisasi Capaian Kinerja RKPD s/d Tahun 2021 | | Target Kinerja dan Anggaran RKPD Tahun berjalan yg dievaluasi Tahun 2022 | | Realisasi Capaian Kinerja dan Anggaran RKPD yang Dievaluasi Tahun 2022 | | Tingkat Capaian Kinerja dan Realisasi Anggaran RKPD (%) | | Realisasi Kinerja dan Anggaran RKPD s/d Tahun 2022 | | Tingkat Capaian Kinerja & Realisasi Anggaran RPJMD s/d (%) Tahun 2022 | | Perangkat Daerah Penanggung Jawab |
|---------------|---|---|---|----------------|---|---------------|--|---------------|--|---------------|---|-----|--|---------------|---|-----|-----------------------------------|
| | | | 4 | | 5 | | 6 | | 7 | | 8=7/6*100% | | 9 = 5 + 7 | | 10= 9/4*100% | | |
| | | | K | Rp. | K | Rp. | K | Rp. | K | Rp. | K | Rp. | K | Rp. | K | Rp. | |
| | Pembinaan Kerukunan Antarsuku dan Intrasuku, Umat Beragama, Ras, dan Golongan Lainnya Guna Mewujudkan Stabilitas Keamanan Lokal, Regional, dan Nasional | | | | | | | | | 19,592,000 | 19,311,000 | 99 | | 19,311,000 | | | |
| 7.01.06 | PROGRAM PEMBINAAN DAN PENGAWASAN PEMERINTAHAN DESA | <i>Terselenggaranya Program Pembinaan dan Pengawasan Pemerintahan Desa</i> | 6 | 166,083,750 | 1 | 37,415,000 | 12 | 34,020,000 | 6 | 33,855,500 | 50 | 100 | 6 | 71,270,500 | 100 | 43 | |
| 7.01.06.01 | Fasilitasi, Rekomendasi dan Koordinasi Pembinaan dan Pengawasan Pemerintahan Desa | <i>Kegiatan Fasilitasi, Rekomendasi Pembinaan dan Pengawasan Pemerintahan Desa yang Terlaksana</i> | | | 1 | 37,415,000 | 12 | 34,020,000 | 6 | 33,855,500 | 50 | 100 | 6 | 71,270,500 | | | |
| 7.01.06.01.01 | Fasilitasi Penyusunan Peraturan Desa dan Peraturan Kepala Desa | | | | | | 12 | 3,144,000 | 6 | 3,139,500 | 50 | 100 | 6 | 3,139,500 | | | |
| 7.01.06.01.02 | Fasilitasi Administrasi Tata Pemerintahan Desa | | | | | | 12 | 4,716,000 | 6 | 4,716,000 | 50 | 100 | 6 | 4,716,000 | | | |
| | Fasilitasi Pelaksanaan Pemilihan Kepala Desa | <i>Terlaksananya Pemilihan Kepala Desa</i> | | | 9 | 37,415,000 | 12 | 8,365,000 | 6 | 8,205,000 | 50 | 98 | 6 | 45,620,000 | | | |
| | Rekomendasi Pengangkatan dan Pemberhentian Perangkat Desa | | | | | | | 17,795,000 | | 17,795,000 | | 100 | | 35,590,000 | | | |
| 7 | UNSUR KEWILAYAHAN | | | | | | | | | | | | | | | | Kecamatan Madiun |
| 7.01.01 | PROGRAM PENUNJANG URUSAN PEMERINTAHAN DAERAH KABUPATEN / KOTA | <i>Prosentase Layanan Penyelenggaraan Pemerintahan dan Pelayanan Publik sesuai ketentuan</i> | 100 | 11,456,066,125 | 100 | 3,120,384,948 | 100 | 3,850,178,759 | 100 | 3,400,369,103 | 100 | 88 | 100 | 6,520,754,051 | 100 | 57 | |
| 7.01.01.01 | Perencanaan, Penganggaran dan Evaluasi Kinerja Perangkat Daerah | <i>Tersedianya Dokumen Perencanaan, Penganggaran, dan Evaluasi Kinerja Perangkat Daerah</i> | | | | 0 | 14 | 3,632,705 | 9 | 3,632,300 | 64 | 100 | 9 | 3,632,300 | | | |
| 7.01.01.01.06 | Koordinasi dan Penyusunan Laporan Capaian Kinerja dan Ikhtisar Realisasi Kinerja SKPD | <i>Jumlah Laporan Capaian Kinerja dan Ikhtisar Realisasi SKPD dan Laporan Hasil Koordinasi Penyusunan Laporan Capaian Kinerja dan Ikhtisar Realisasi Kinerja SKPD</i> | | | | 0 | 14 | 3,632,705 | | 3,632,300 | 0 | 100 | | 3,632,300 | | | |
| 7.01.01.02 | Administrasi Keuangan Perangkat Daerah | <i>Tercukupinya Keuangan Perangkat Daerah</i> | | | | 2,818,774,105 | 100 | 3,159,070,136 | 100 | 2,739,008,516 | 100 | 87 | 100 | 5,557,782,621 | | | |
| | | <i>Tersedianya Administrasi Keuangan Perangkat Daerah</i> | | | | | | | | | | | | | | | |
| 7.01.01.02.01 | Penyediaan Gaji dan Tunjangan ASN | <i>Jumlah orang yang menerima Gaji dan Tunjangan ASN</i> | | | | 2,818,774,105 | 12 | 3,159,070,136 | 12.00 | 2,739,008,516 | 100 | 87 | 12.00 | 5,557,782,621 | | | |
| 7.01.01.05 | Administrasi Kepegawaian Perangkat Daerah | <i>Tercukupinya Administrasi Kepegawaian Perangkat Daerah</i> | | | | | | 0 | | 0 | | | | | | | |
| 7.01.01.05.01 | Sosialisasi Peraturan Perundang-Undangan | <i>Jumlah Orang yang Mengikuti Sosialisasi Peraturan Perundang-Undangan</i> | | | | | | 0 | | 0 | | | | | | | |
| 7.01.01.06 | Administrasi Umum Perangkat Daerah | <i>Tersedianya Administrasi Umum Perangkat Daerah</i> | | | | 75,379,950 | 100 | 136,675,236 | | 129,052,899 | | 94 | | 204,432,849 | | | |
| 7.01.01.06.01 | Penyediaan Komponen Instalasi Listrik/Penerangan Bangunan Kantor | <i>Jumlah Paket Komponen Instalasi Listrik/Penerangan Bangunan Kantor yang disediakan</i> | | | | 1,879,000 | 12 | 2,446,000 | 12 | 2,435,000 | 100 | 100 | 12 | 4,314,000 | | | |
| 7.01.01.06.02 | Penyediaan Peralatan dan Perlengkapan Kantor | <i>Jumlah Paket Peralatan dan Perlengkapan Kantor yang disediakan</i> | | | 1 | 4,232,000 | 1 | 4,750,000 | | 4730000 | | 100 | | 8,962,000 | | | |
| 7.01.01.06.03 | Penyediaan Peralatan Rumah Tangga | <i>Jumlah Paket Peralatan Rumah Tangga yang disediakan</i> | | | 12 | 2,445,800 | 12 | 4,702,500 | 12 | 4,687,000 | 100 | 100 | 12 | 7,132,800 | | | |
| 7.01.01.06.04 | Penyediaan Bahan Logistik Kantor | <i>Jumlah Paket Bahan Logistik Kantor yang disediakan</i> | | | 12 | 19,908,900 | 12 | 32,806,654 | 12 | 32,667,489 | 100 | 100 | 12 | 52,576,389 | | | |
| 7.01.01.06.05 | Penyediaan Barang Cetak dan Pengandaan | <i>Jumlah Paket Barang Cetak dan Pengandaan yang disediakan</i> | | | 12 | 6,609,250 | 12 | 10,990,082 | 12 | 10,184,610 | 100 | 93 | 12 | 16,793,860 | | | |
| 7.01.01.06.06 | Penyediaan Bahan Bacaan dan Peraturan Perundang - Undangan | <i>Jumlah Dokumen Bahan Bacaan dan Peraturan Perundang - Undangan yang disediakan</i> | | | 12 | 1,885,000 | 12 | 1,980,000 | 12 | 1,885,000 | 100 | 95 | 12 | 3,770,000 | | | |
| 7.01.01.06.09 | Penyelenggaraan Rapat Koordinasi dan Konsultasi SKPD | <i>Jumlah Laporan Penyelenggaraan Rapat Koordinasi dan Konsultasi SKPD</i> | | | 12 | 38,420,000 | 12 | 79,000,000 | 12 | 72,463,800 | 100 | 92 | 12 | 110,883,800 | | | |
| 7.01.01.07 | Pengadaan Barang Milik Daerah Penunjang Urusan Pemerintah Daerah | <i>Tersedianya Pengadaan Barang Milik Daerah Penunjang Urusan Pemerintah Daerah</i> | | | 12 | 42,295,000 | 3 | 32,447,094 | | 32,412,000 | 0 | 100 | | 74,707,000 | | | |

| Kode | Urusan / Bidang Urusan Pemerintahan Daerah dan Program / Kegiatan | Indikator Kinerja Program (outcome) / Kegiatan (output) / Sub Kegiatan (output) | Capaian Kinerja P-RPJM pada Tahun 2023 (Akhir Periode RPJMD) | | Realisasi Capaian Kinerja RKPD s/d Tahun 2021 | | Target Kinerja dan Anggaran RKPD Tahun berjalan yg dievaluasi Tahun 2022 | | Realisasi Capaian Kinerja dan Anggaran RKPD yang Dievaluasi Tahun 2022 | | Tingkat Capaian Kinerja dan Realisasi Anggaran RKPD (%) | | Realisasi Kinerja dan Anggaran RKPD s/d Tahun 2022 | | Tingkat Capaian Kinerja & Realisasi Anggaran RPJMD s/d (%) Tahun 2022 | | Perangkat Daerah Penanggung Jawab |
|---------------|---|---|--|---------------|---|-------------|--|-------------|--|-------------|---|-----|--|-------------|---|-----|-----------------------------------|
| | | | K | Rp. | K | Rp. | K | Rp. | K | Rp. | K | Rp. | K | Rp. | K | Rp. | |
| 1 | 2 | 3 | 4 | | 5 | | 6 | | 7 | | 8=7/6*100% | | 9 = 5 + 7 | | 10= 9/4*100% | | 11 |
| 7.01.01.07.05 | Pengadaan Mebel | Jumlah paket Mebel yang disediakan | | | 7 | 19,635,000 | | 0 | | 0 | | | | 19,635,000 | | | |
| 7.01.01.07.06 | Pengadaan Peralatan dan Mesin Lainnya | Jumlah unit Peralatan dan Mesin Lainnya yang disediakan | | | 2 | 22,660,000 | 3 | 32,447,094 | | 32,412,000 | 100 | | | 55,072,000 | | | |
| 7.01.01.08 | Penyediaan Jasa Penunjang Urusan Pemerintahan Daerah | Tersedianya Jasa Penunjang Urusan Pemerintahan Daerah | | | 100 | 115,121,133 | 100 | 130,197,164 | | 125,142,469 | 96 | | | 240,263,602 | | | |
| 7.01.01.08.02 | Penyediaan Jasa Komunikasi, Sumber Daya Air, dan Listrik | Jumlah Laporan Penyediaan Jasa Komunikasi, Sumber Daya Air, dan Listrik yang disediakan | | | | 29,494,701 | 12 | 43,938,500 | | 38,883,879 | 88 | | | 68,378,580 | | | |
| 7.01.01.08.04 | Penyediaan Jasa Pelayanan Umum Kantor | Jumlah Laporan Penyediaan Jasa Pelayanan Umum Kantor yang disediakan | | | | 85,626,432 | 12 | 86,258,664 | | 86,258,590 | 100 | | | 171,885,022 | | | |
| 7.01.01.09 | Pemeliharaan Barang Milik Daerah Penunjang Umum Urusan Pemerintahan Daerah | Persentase barang milik daerah yang terpelihara dengan baik | | | | 68,814,760 | 100 | 85,296,316 | | 85,011,640 | 100 | | | 153,826,400 | | | |
| 7.01.01.09.02 | Penyediaan Jasa Pemeliharaan, Biaya Pemeliharaan, Pajak dan Perizinan Kendaraan Dinas Operasional atau Lapangan | Jumlah servis, suku cadang, BBM dan pajak kendaraan yang tersedia | | | | 51,929,760 | 12 | 84,434,200 | | 84,161,640 | 100 | | | 136,091,400 | | | |
| 7.01.01.09.09 | Pemeliharaan /Rehabilitasi Gedung Kantor dan Bangunan Lainnya | Jumlah Gedung Kantor dan Bangunan Lainnya yang dipelihara/ direhabilitasi | | | | 16,885,000 | 1 | 862,116 | | 850,000 | 99 | | | 17,735,000 | | | |
| | | | | | | | | | | | | | | | | | Kelurahan Nglames |
| 7.01.01.06 | Administrasi Umum Perangkat Daerah | | | | | | | | | 291,060,108 | | 94 | | 274,508,679 | | | |
| 7.01.01.06.02 | Penyediaan Peralatan dan Perlengkapan Kantor | Terlaksananya Penyelenggaraan Pemerintahan di Kelurahan Nglames | | | | | 100 | 16,125,000 | | 16,042,067 | 99 | | | 16,042,067 | | | |
| 7.01.01.06.04 | Penyediaan Bahan Logistik Kantor | Terlaksananya Penyelenggaraan Pemerintahan di Kelurahan Nglames | | | | | 100 | 25,864,892 | | 25,830,836 | 100 | | | 25,830,836 | | | |
| 7.01.01.08 | Penyediaan Jasa Penunjang Urusan Pemerintahan Daerah | | | | | | | 124,535,108 | | 116,317,888 | 93 | | | 116,317,888 | | | |
| 7.01.01.08.02 | Penyediaan Jasa Komunikasi, Sumber Daya Air dan Listrik | Terlaksananya Penyelenggaraan Pemerintahan di Kelurahan Nglames | | | | | 100 | 11,300,000 | | 9,667,161 | 86 | | | 9,667,161 | | | |
| 7.01.01.08.04 | Penyediaan Jasa Pelayanan Umum Kantor | Terlaksananya Penyelenggaraan Pemerintahan di Kelurahan Nglames | | | | | 100 | 113,235,108 | | 106,650,727 | 94 | | | 106,650,727 | | | |
| 7.01.01.09 | Pemeliharaan Barang Milik Daerah Penunjang Urusan Pemerintahan Daerah | | | | | | | 11,800,000 | | 11,600,600 | 98 | | | 11,600,600 | | | |
| 7.01.01.09.01 | Penyediaan Jasa Pemeliharaan, Biaya Pemeliharaan, dan Pajak Kendaraan Perorangan Dinas atau Kendaraan Dinas Jabatan | Terlaksananya Penyelenggaraan Pemerintahan di Kelurahan Nglames | | | | | 100 | 3,000,000 | | 2,998,600 | 100 | | | 2,998,600 | | | |
| 7.01.01.09.06 | Pemeliharaan Peralatan dan Mesin Lainnya | Terlaksananya Penyelenggaraan Pemerintahan di Kelurahan Nglames | | | | | 100 | 8,800,000 | | 8,602,000 | 98 | | | 8,602,000 | | | |
| 7.01.02 | PROGRAM PENYELENGGARAAN PEMERINTAHAN DAN PELAYANAN PUBLIK | Persentase Layanan Penyelenggaraan Pemerintahan dan Pelayanan Publik sesuai ketentuan | 100 | 920,103,483 | 100 | 8,004,300 | 100 | 5,543,000 | 100 | 4,865,000 | 100 | 88 | 100 | 12,869,300 | 100 | 1 | Kecamatan Madiun |
| 7.01.02.02 | Penyelenggaraan Urusan Pemerintahan yang tidak dilaksanakann oleh Unit Kerja Perangkat Daerah yang ada di Kecamatan | Terlaksananya Penyelenggaraan Urusan Pemerintahan yang tidak dilaksanakann oleh Unit Kerja Perangkat Daerah yang ada di Kecamatan | | | | 8,004,300 | | 5,543,000 | | 4,865,000 | 88 | | | 12,869,300 | | | |
| 7.01.02.02.03 | Peningkatan Efektifitas Pelaksanaan Pelayanan Kepada Masyarakat di Wilayah Kecamatan | Jumlah Laporan Ejektifitas Pelaksanaan Pelayanan Kepada Masyarakat di Wilayah Kecamatan | | | 6 | 8,004,300 | 6 | 5,543,000 | | 4,865,000 | 88 | | | 12,869,300 | | | |
| 7.01.03 | PROGRAM PEMBERDAYAAN MASYARAKAT DESA DAN KELURAHAN | Persentase Layanan Pemberdayaan Masyarakat Desa dan Kelurahan | 100 | 1,380,544,875 | 100 | 18,556,600 | 100 | 267,574,725 | 100 | 273,109,700 | 100 | 102 | 100 | 291,666,300 | 100 | 21 | |
| 7.01.03.01 | Koordinasi Kegiatan Pemberdayaan Desa | Persentase Koordinasi Kegiatan Pemberdayaan Desa | | | | 13,290,100 | | 14,020,100 | | 10,675,600 | 76 | | | 23,965,700 | | | |

| Kode | Urusan / Bidang Urusan Pemerintahan Daerah dan Program / Kegiatan | Indikator Kinerja Program (outcome) / Kegiatan (output) / Sub Kegiatan (output) | Capaian Kinerja P-RPJMD pada Tahun 2023 (Akhir Periode RPJMD) | | Realisasi Capaian Kinerja RKPD s/d Tahun 2021 | | Target Kinerja dan Anggaran RKPD Tahun berjalan yg dievaluasi Tahun 2022 | | Realisasi Capaian Kinerja dan Anggaran RKPD yang Dievaluasi Tahun 2022 | | Tingkat Capaian Kinerja dan Realisasi Anggaran RKPD (%) | | Realisasi Kinerja dan Anggaran RKPD s/d Tahun 2022 | | Tingkat Capaian Kinerja & Realisasi Anggaran RPJMD s/d (%) Tahun 2022 | | Perangkat Daerah Penanggung Jawab |
|---------------|---|---|---|--------------------|---|-------------------|--|-------------------|--|-------------------|---|------------|--|--------------------|---|------------|-----------------------------------|
| | | | K | Rp. | K | Rp. | K | Rp. | K | Rp. | K | Rp. | K | Rp. | K | Rp. | |
| 1 | 2 | 3 | 4 | | 5 | | 6 | | 7 | | 8=7/6*100% | | 9 = 5 + 7 | | 10= 9/4*100% | | 11 |
| 7.01.03.01.01 | Peningkatan Partisipasi Masyarakat dalam Forum Musyawarah Perencanaan Pembangunan di Desa | Jumlah Lembaga Kemasyarakatan yang Bergpartisipasi dalam Forum Musyawarah Perencanaan Pembangunan di Desa | | | | | 3 | 5,350,000 | | 4,109,100 | | 77 | | 4,109,100 | | | |
| 7.01.03.01.02 | Sinkronisasi Program dan Kegiatan Pemberdayaan Masyarakat yang dilakukan oleh Pemerintah dan Swasta di wilayah Kerja Kecamatan | Jumlah Dokumen Sinkronisasi Program dan Kegiatan Pemberdayaan Masyarakat yang dilakukan oleh Pemerintah dan Swasta di wilayah Kerja Kecamatan | | | 1 | 2,431,000 | 1 | 1,302,000 | | 1,292,500 | | 99 | | 3,723,500 | | | |
| 7.01.03.01.03 | Peningkatan Efektifitas Kegiatan Pemberdayaan Masyarakat di wilayah Kecamatan | Jumlah Laporan Peningkatan Efektifitas Kegiatan Pemberdayaan Masyarakat di wilayah Kerja Kecamatan | | | 1 | 10,859,100 | 4 | 7,368,100 | | 5,274,000 | | 72 | | 16,133,100 | | | |
| 7.01.03.03 | Pemberdayaan Lembaga Kemasyarakatan Tingkat Kecamatan | Terlaksananya Pemberdayaan Lembaga Kemasyarakatan Tingkat Kecamatan | | | | 5,266,500 | | 22,030,300 | | 14,306,100 | | 65 | | 19,572,600 | | | |
| 7.01.03.03.01 | Penyelenggaraan Lembaga Kemasyarakatan | Jumlah Lembaga Kemasyarakatan yang diselenggarakan | | | 1 | 1,786,500 | 3 | 13,136,900 | | 11,527,100 | | 88 | | 13,313,600 | | | |
| | Peningkatan Kapasitas Lembaga Kemasyarakatan | Jumlah Kapasitas Lembaga Kemasyarakatan yang ditingkatkan | | | | | | 4,611,200 | | 2,779,000 | | 60 | | 2,779,000 | | | |
| | Fasilitasi Pengembangan Usaha Ekonomi Masyarakat | Jumlah Fasilitasi Pengembangan Usaha Ekonomi Masyarakat yang terlaksana | | | | 3,480,000 | | 4,282,200 | | | | | | | | | |
| | | | | | | | | | | | | | | | | | |
| 7.01.03.02 | Kegiatan Pemberdayaan Kelurahan | | | | | | | 231,524,325 | | 248,128,000 | | 107 | | 248,128,000 | | | Kelurahan Nglames |
| 7.01.03.02.02 | Pembangunan Sarana dan Prasarana Kelurahan | | | | | | | 224,935,675 | | 36,817,500 | | 16 | | 36,817,500 | | | |
| 7.01.03.02.03 | Pemberdayaan Masyarakat di Kelurahan | Keberhasilan dalam Bidang Pembangunan | | | | | | 231,524,325 | | 211,310,500 | | 91 | | 211,310,500 | | | |
| 7.01.04 | PROGRAM KOORDINASI KETENTERAMAN DAN KETERTIBAN UMUM | Persentase Layanan Ketenteraman dan Ketertiban Umum | 100 | 48,445,313 | 100 | 40,316,400 | 100 | 39,612,000 | 100 | 36,366,500 | 100 | 92 | 100 | 76,682,900 | 100 | 158 | Kecamatan Madiun |
| 7.01.04.01 | Koordinasi Upaya Penyelenggaraan Ketenteraman dan Ketertiban Umum | | | | | 40,316,400 | | 39,612,000 | | 36,366,500 | | 92 | | 76,682,900 | | | |
| 7.01.04.01.01 | Sinergitas dengan Kepolisian Negara Republik Indonesia, Tentara Nasional Indonesia dan Instansi Vertikal di Wilayah Kecamatan | Jumlah Laporan Hasil Sinergitas dengan Kepolisian Negara Republik Indonesia, Tentara Nasional Indonesia dan Instansi Vertikal di Wilayah Kecamatan | | | 3 | 40,316,400 | 3 | 39,612,000 | | 36,366,500 | | 92 | | 76,682,900 | | | |
| 7.01.05 | PROGRAM PENYELENGGARAAN URUSAN PEMERINTAHAN UMUM | Persentase Layanan Penyelenggaraan Urusan Pemerintahan Umum | 100 | 32,616,080 | 100 | 7,353,000 | 100 | 51,792,100 | 100 | 51,754,000 | 100 | 100 | 100 | 59,107,000 | 100 | 181 | |
| 7.01.05.01 | Penyelenggaraan Urusan Pemerintahan Umum Sesuai Penugasan Kepala Daerah | Terlaksananya Penyelenggaraan Urusan Pemerintahan Umum Sesuai Penugasan Kepala Daerah | | | | 7,353,000 | | 51,792,100 | | 51,754,000 | | 100 | | 59,107,000 | | | |
| 7.01.05.01.03 | Pembinaan Persatuan dan Kesatuan Bangsa | Jumlah Orang Fasilitasi, Koordinasi dan Pembinaan (Bimtek, Sosialisasi, Konsultasi) Wawasan Kebangsaan dan Ketahanan Nasional | | | 1 | 5,648,000 | 1 | 6,167,600 | | 6,143,500 | | 100 | | 11,791,500 | | | |
| 7.01.05.01.04 | Pembinaan Kerukunan Antar Suku dan Intra Suku, Umat Beragama, Ras dan Golongan Lainnya Guna Mewujudkan Stabilitas Keamanan Lokal, Regional dan Nasional | Jumlah Orang Yang Mengikuti Pembinaan Kerukunan Antar Suku dan Intra Suku, Umat Beragama, Ras dan Golongan Lainnya Guna Mewujudkan Stabilitas Keamanan Lokal, Regional dan Nasional | | | 4 | 1,705,000 | 4 | 45,624,500 | | 45,610,500 | | 100 | | 47,315,500 | | | |
| 7.01.06 | PROGRAM PEMBINAAN DAN PENGAWASAN PEMERINTAHAN DESA | Persentase Layanan Pembinaan dan Pengawasan Pemerintahan Desa | 100 | 477,856,811 | 100 | 39,321,500 | 100 | 97,591,956 | 100 | 61,191,600 | 100 | 63 | 100 | 100,513,100 | 100 | 21 | |
| 7.01.06.01 | Fasilitasi, Rekomendasi, dan Koordinasi Pembinaan dan Pengawasan Pemerintahan Desa | Terlaksananya Fasilitasi, Rekomendasi, dan Koordinasi Pembinaan dan Pengawasan Pemerintahan Desa | | | | 39,321,500 | | 97,591,956 | | 61,191,600 | | 63 | | 100,513,100 | | | |

| Kode | Urusan / Bidang Urusan Pemerintahan Daerah dan Program / Kegiatan | Indikator Kinerja Program (outcome) / Kegiatan (output) / Sub Kegiatan (output) | Capaian Kinerja P-RPJMD pada Tahun 2023 (Akhir Periode RPJMD) | | Realisasi Capaian Kinerja RKPD s/d Tahun 2021 | | Target Kinerja dan Anggaran RKPD Tahun berjalan yg dievaluasi Tahun 2022 | | Realisasi Capaian Kinerja dan Anggaran RKPD yang Dievaluasi Tahun 2022 | | Tingkat Capaian Kinerja dan Realisasi Anggaran RKPD (%) | | Realisasi Kinerja dan Anggaran RKPD s/d Tahun 2022 | | Tingkat Capaian Kinerja & Realisasi Anggaran RPJMD s/d (%) Tahun 2022 | | Perangkat Daerah Penanggung Jawab |
|---------------|---|--|---|----------------|---|---------------|--|---------------|--|---------------|---|-------|--|---------------|---|-----|-----------------------------------|
| | | | K | Rp. | K | Rp. | K | Rp. | K | Rp. | K | Rp. | K | Rp. | K | Rp. | |
| 1 | 2 | 3 | 4 | | 5 | | 6 | | 7 | | 8=7/6*100% | | 9 = 5 + 7 | | 10= 9/4*100% | | 11 |
| 7.01.06.01.01 | Fasilitasi Penyusunan Peraturan Desa dan Peraturan Kepala Desa | Jumlah Dokumen yang Difasilitasi dalam rangka Penyusunan Peraturan Desa dan Peraturan Kepala Desa | | | 12 | | 12 | 2,560,000 | | 2,559,000 | | 100 | | 2,559,000 | | | |
| 7.01.06.01.02 | Fasilitasi Administrasi Tata Pemerintahan Desa | Jumlah Dokumen yang difasilitasi dalam rangka Administrasi Tata Pemerintahan Desa | | | 13 | 872,300 | 13 | 655,000 | | 0 | | 0 | | 872,300 | | | |
| 7.01.06.01.03 | Fasilitasi Pengelolaan Keuangan Desa dan Pendayagunaan Aset Desa | Jumlah Dokumen yang Difasilitasi dalam rangka Pengelolaan Keuangan Desa dan Pendayagunaan Aset Desa | | | 12 | | 12 | 38,323,356 | | 34,008,600 | | 89 | | 34,008,600 | | | |
| 7.01.06.01.05 | Fasilitasi Pelaksanaan Tugas Kepala Desa dan Perangkat Desa | Jumlah Dokumen Fasilitasi dalam rangka Pelaksanaan Tugas Kepala Desa dan Perangkat Desa | | | 12 | 500,000 | 12 | 34,008,600 | | 2,779,000 | | 8 | | 3,279,000 | | | |
| 7.01.06.01.06 | Fasilitasi Pelaksanaan Pemilihan Kepala Desa | Jumlah Dokumen Fasilitasi dalam rangka Pelaksanaan Pemilihan Kepala Desa | | | 6 | 37,949,200 | 6 | 12,770,000 | | 12,570,000 | | 98 | | 50,519,200 | | | |
| 7.01.06.01.07 | Fasilitasi Pelaksanaan Tugas dan Fungsi Badan Permusyawaratan Desa | Jumlah Dokumen Fasilitasi dalam rangka Pelaksanaan Tugas dan Fungsi Badan Permusyawaratan Desa | | | 0 | 0 | 1 | 9,275,000 | | 9,275,000 | | 100 | | 9,275,000 | | | |
| 7.01.01 | PROGRAM PENUNJANG URUSAN PEMERINTAHAN DAERAH KABUPATEN / KOTA | <i>Nilai Sakip Kecamatan Indeks Kepuasan Masyarakat Kecamatan</i> | 86 | | 85 | | 84 | 75.03 | | 89 | 80 | 75.03 | | 6,939,019,610 | 87 | 46 | Kecamatan Wungu |
| | | | 90 | 15,185,598,754 | A | 3,430,169,483 | 79 | 4,366,752,487 | 86.36 | 3,508,850,127 | 109 | 86.36 | | | 96 | | |
| 7.01.01.01 | Administrasi Keuangan Perangkat Daerah | Persentase administrasi keuangan perangkat daerah yang dilaksanakan | | | 100 | 3,205,668,736 | 100 | 3,423,021,610 | | 2,701,385,696 | 0 | 79 | | 5,907,054,432 | | | |
| 7.01.01.01.01 | Penyediaan Gaji dan Tunjangan ASN | Penyediaan Gaji | | | 100 | 3,205,668,736 | 100 | 3,423,021,610 | | 2,701,385,696 | 0 | 79 | | 5,907,054,432 | | | |
| | | Jumlah Laporan Keuangan Akhir Tahun SKPD dan Laporan Hasil Koordinasi Penyusunan Laporan Keuangan Akhir Tahun SKPD | | | 12 | | | | | | | | | | | | |
| 7.01.01.05 | Administrasi Kepegawaian Perangkat Daerah | | | | | | | 0 | | 0 | | | | | | | |
| 7.01.01.05.10 | Sosialisasi Peraturan Perundang-Undangan | | | | | | | 0 | | 0 | | | | | | | |
| 7.01.01.06 | Administrasi Umum Perangkat Daerah | Terlaksananya Administrasi Umum Perangkat Daerah | | | 1 | 83,776,919 | 1 | 174,235,511 | 1 | 165,416,331 | 100 | 95 | 1 | 249,193,250 | | | |
| 7.01.01.06.01 | Penyediaan komponen instalasi listrik/penerangan bangunan kantor | Tersedianya kebutuhan komponen instalasi listrik/penerangan bangunan kantor yang terpenuhi | | | 1 | 5,059,000 | 1 | 3,486,670 | | 3,485,500 | 0 | 100 | | 8,544,500 | | | |
| 7.01.01.06.02 | Penyediaan Peralatan dan Perlengkapan Kantor | Tersedianya kebutuhan alat tulis kantor yang terpenuhi | | | 1 | 21,799,189 | 1 | 19,563,521 | 1.00 | 19,102,000 | 100 | 98 | 1.00 | 40,901,189 | | | |
| 7.01.01.06.03 | Penyediaan peralatan rumah tangga | Tersedianya kebutuhan peralatan rumah tangga dan bahan pembersih yang terpenuhi | | | 1 | 9,925,630 | 1 | 16,948,059 | 1.00 | 16,913,428 | 100 | 100 | 1.00 | 26,839,058 | | | |
| 7.01.01.06.05 | Penyediaan barang cetakan dan penggandaan | Tersedianya kebutuhan barang cetakan dan penggandaan yang terpenuhi | | | 1 | 6,580,500 | 1 | 10,307,791 | 1.00 | 5,567,530 | 100 | 54 | 1.00 | 12,148,030 | | | |
| 7.01.01.06.09 | Penyelenggaraan rapat koordinasi dan konsultasi SKPD | terlaksananya rapat koordinasi dan konsultasi SKPD yang terpenuhi | | | 1 | 40,412,600 | 1 | 123,929,470 | 1.00 | 120,347,873 | 100 | 97 | 1.00 | 160,760,473 | | | |
| 7.01.01.08 | Penyediaan Jasa Penunjang Urusan Pemerintahan Daerah | Tersedianya jasa penunjang urusan pemerintahan daerah | | | 12 | 80,459,188 | 12 | 102,059,051 | 6 | 95,379,019 | 50 | 93 | 6 | 175,838,207 | | | |
| 7.01.01.08.02 | Penyediaan jasa komunikasi, sumber daya air dan listrik | Penyediaan Komponen Instalasi | | | | | | | | | | | | | | | |
| | | Jumlah jasa komunikasi, sumber daya air dan listrik yang terbayar | | | 12 | 16,217,040 | 12 | 22,074,146 | 6.00 | 18,544,499 | 50 | 84 | 6.00 | 34,761,539 | | | |
| 7.01.01.08.04 | Penyediaan jasa pelayanan umum kantor | Penyediaan jasa Penunjang Pelayanan Umum kantor | | | | | | | | | | | | | | | |
| | | tersedianya jasa pelayanan umum kantor | | | 12 | 64,242,148 | 12 | 79,984,905 | 6.00 | 76,834,520 | 50 | 96 | 6.00 | 141,076,668 | | | |
| 7.01.01.09 | Pemeliharaan Barang Milik Daerah Penunjang Urusan Pemerintahan Daerah | Terpeliharanya barang milik daerah penunjang urusan pemerintah daerah | | | 1 | 60,264,640 | 1 | 80,323,259 | 1 | 75,697,724 | 100 | 94 | 1 | 135,962,364 | | | |

| Kode | Urusan / Bidang Urusan Pemerintahan Daerah dan Program / Kegiatan | Indikator Kinerja Program (outcome) / Kegiatan (output) / Sub Kegiatan (output) | Capaian Kinerja P-RPJMD pada Tahun 2023 (Akhir Periode RPJMD) | | Realisasi Capaian Kinerja RKPD s/d Tahun 2021 | | Target Kinerja dan Anggaran RKPD Tahun berjalan yg dievaluasi Tahun 2022 | | Realisasi Capaian Kinerja dan Anggaran RKPD yang Dievaluasi Tahun 2022 | | Tingkat Capaian Kinerja dan Realisasi Anggaran RKPD (%) | | Realisasi Kinerja dan Anggaran RKPD s/d Tahun 2022 | | Tingkat Capaian Kinerja & Realisasi Anggaran RPJMD s/d (%) Tahun 2022 | | Perangkat Daerah Penanggung Jawab |
|---------------|---|---|---|-----|---|------------|--|-------------|--|-------------|---|-----|--|-------------|---|-----|-----------------------------------|
| | | | K | Rp. | K | Rp. | K | Rp. | K | Rp. | K | Rp. | K | Rp. | K | Rp. | |
| 1 | 2 | 3 | 4 | | 5 | | 6 | | 7 | | 8=7/6*100% | | 9 = 5 + 7 | | 10= 9/4*100% | | 11 |
| 7.01.01.09.01 | Penyediaan jasa pemeliharaan, biaya pemeliharaan, dan pajak kendaraan perorangan dinas atau kendaraan dinas jabatan | Penyediaan Jasa Pemeliharaan tersedianya jasa pemeliharaan, biaya pemeliharaan, dan pajak kendaraan perorangan dinas atau kendaraan dinas jabatan yang terbayarkan | | | 1 | 60,264,640 | 1 | 80,323,259 | 1.00 | 75,697,724 | 100 | 94 | 1.00 | 135,962,364 | | | |
| 7.01.01.07 | Pengadaan Barang Milik Daerah Penunjang Urusan Pemerintah Daerah | | | | | | | 9,315,000 | | 9,315,000 | | 100 | | 9,315,000 | | | |
| 7.01.01.07.01 | | Jumlah Kebutuhan Laptop yang terpenuhi | | | | | 1 | 9,315,000 | 1.00 | 9,315,000 | 100 | 100 | 1.00 | 9,315,000 | | | |
| 7.01.01.01.06 | Koordinasi dan Penyusunan Laporan Capaian Kinerja dan Ikhtisar Realisasi Kinerja SKPD | Jumlah Laporan Capaian Kinerja dan Ikhtisar Realisasi Kinerja SKPD dan Laporan Hasil Koordinasi Penyusunan Laporan Capaian Kinerja dan Ikhtisar Realisasi Kinerja SKPD | | | | | | 15,500,000 | | 15,400,000 | | 99 | | 15,400,000 | | | |
| 7.01.01.06 | Administrasi Umum Perangkat Daerah | | | | | | | 77,095,940 | | 61,593,310 | | 80 | | 61,593,310 | | | |
| 7.01.01.06.02 | Penyediaan Peralatan dan Perlengkapan Kantor | | | | | | | 8,203,510 | | 8,140,160 | | 99 | | 8,140,160 | | | |
| 7.01.01.06.03 | Penyediaan peralatan rumah tangga | | | | | | | 6,685,280 | | 6,683,500 | | 100 | | 6,683,500 | | | |
| 7.01.01.06.05 | Penyediaan barang cetakan dan penggandaan | | | | | | | 3,931,150 | | 3,931,150 | | 100 | | 3,931,150 | | | |
| 7.01.01.06.09 | Penyelenggaraan rapat koordinasi dan konsultasi SKPD | | | | | | | 58,276,000 | | 42,838,500 | | 74 | | 42,838,500 | | | |
| 7.01.01.08 | Penyediaan Jasa Penunjang Urusan Pemerintahan Daerah | | | | | | | 143,335,616 | | 70,150,437 | | 49 | | 70,150,437 | | | |
| 7.01.01.08.02 | Penyediaan Jasa Komunikasi, Sumber Daya Air dan Listrik | Jumlah Laporan Penyediaan Jasa Komunikasi, Sumber Daya Air dan Listrik yang Disediakan | | | | | | 15,579,616 | | 5,650,437 | | 36 | | 5,650,437 | | | |
| 7.01.01.08.04 | Penyediaan Jasa Pelayanan Umum Kantor | Jumlah Laporan Penyediaan Jasa Pelayanan Umum Kantor yang Disediakan | | | | | | 127,756,000 | | 64,500,000 | | 50 | | 64,500,000 | | | |
| 7.01.01.09 | Pemeliharaan Barang Milik Daerah Penunjang Urusan Pemerintahan Daerah | | | | | | | 16,773,000 | | 16,569,000 | | 99 | | 16,569,000 | | | |
| 7.01.01.09.01 | Penyediaan jasa pemeliharaan, biaya pemeliharaan, dan pajak kendaraan perorangan dinas atau kendaraan dinas jabatan | | | | | | | 1,906,400 | | 1,702,400 | | 89 | | 1,702,400 | | | |
| 7.01.01.09.06 | Pemeliharaan Peralatan dan Mesin Lainnya | | | | | | | 14,866,600 | | 14,866,600 | | 100 | | 14,866,600 | | | |
| 7.01.01.06 | Administrasi Umum Perangkat Daerah | | | | | | | 90,355,796 | | 73,410,607 | | 81 | | 73,410,607 | | | |
| 7.01.01.06.02 | Penyediaan Peralatan dan Perlengkapan Kantor | Penyediaan ATK | | | | | | 100 | 21,529,373 | | 21,062,670 | | 98 | | 21,062,670 | | |
| 7.01.01.06.03 | Penyediaan peralatan rumah tangga | Penyediaan Alat Kebersihan | | | | | | 100 | 5,587,027 | | 5,545,551 | | 99 | | 5,545,551 | | |
| 7.01.01.06.05 | Penyediaan barang cetakan dan penggandaan | Penyediaan Bahan Cetak | | | | | | 100 | 9,052,931 | | 8,752,006 | | 97 | | 8,752,006 | | |
| 7.01.01.06.09 | Penyelenggaraan rapat koordinasi dan konsultasi SKPD | Penyediaan Perjalanan Dinas Dalam Daerah | | | | | | 100 | 54,186,465 | | 38,050,380 | | 70 | | 38,050,380 | | |
| 7.01.01.07 | Pengadaan Barang Milik Daerah Penunjang Urusan Pemerintah Daerah | | | | | | | 79,588,524 | | 79,136,900 | | 99 | | 79,136,900 | | | |
| 7.01.01.07.10 | Pengadaan Sarana dan Prasarana Gedung Kantor atau Bangunan Lainnya | Pemeliharaan | | | | | | 100 | 79,588,524 | | 79,136,900 | | 99 | | 79,136,900 | | |
| 7.01.01.08 | Penyediaan Jasa Penunjang Urusan Pemerintahan Daerah | | | | | | | 144,332,552 | | 134,816,813 | | 93 | | 134,816,813 | | | |
| 7.01.01.08.02 | Penyediaan jasa komunikasi, sumber daya air dan listrik | Penyediaan Jasa Komunikasi, Listrik, Air | | | | | | 100 | 20,771,000 | | 17,489,656 | | 84 | | 17,489,656 | | |
| 7.01.01.08.04 | Penyediaan jasa pelayanan umum kantor | Penyediaan Jasa PPPK | | | | | | 100 | 123,561,552 | | 117,327,157 | | 95 | | 117,327,157 | | |

Kelurahan Mungut

| Kode | Urusan / Bidang Urusan Pemerintahan Daerah dan Program / Kegiatan | Indikator Kinerja Program (outcome) / Kegiatan (output) / Sub Kegiatan (output) | Capaian Kinerja P-RPJMD pada Tahun 2023 (Akhir Periode RPJMD) | | Realisasi Capaian Kinerja RKPD s/d Tahun 2021 | | Target Kinerja dan Anggaran RKPD Tahun berjalan yg dievaluasi Tahun 2022 | | Realisasi Capaian Kinerja dan Anggaran RKPD yang Dievaluasi Tahun 2022 | | Tingkat Capaian Kinerja dan Realisasi Anggaran RKPD (%) | | Realisasi Kinerja dan Anggaran RKPD s/d Tahun 2022 | | Tingkat Capaian Kinerja & Realisasi Anggaran RPJMD s/d (%) Tahun 2022 | | Perangkat Daerah Penanggung Jawab | |
|---------------|---|---|---|-------------|---|-------------|--|------------|--|------------|---|-----|--|-------------|---|-----|-----------------------------------|--|
| | | | K | Rp. | K | Rp. | K | Rp. | K | Rp. | K | Rp. | K | Rp. | K | Rp. | | |
| 1 | 2 | 3 | 4 | | 5 | | 6 | | 7 | | 8=7/6*100% | | 9 = 5 + 7 | | 10= 9/4*100% | | 11 | |
| 7.01.01.09 | Pemeliharaan Barang Milik Daerah Penunjang Urusan Pemerintahan Daerah | | | | | | | | | | | | | | | | | |
| 7.01.01.09.01 | Penyediaan jasa pemeliharaan, biaya pemeliharaan, dan pajak kendaraan perorangan dinas atau kendaraan dinas jabatan | Penyediaan Jasa Pemeliharaan | | | | | 100 | 35,631,628 | | 35,294,290 | | 99 | | 35,294,290 | | | | |
| 7.01.05 | PROGRAM PENYELENGGARAAN URUSAN PEMERINTAHAN UMUM | <i>Persentase terselenggaranya program penyelenggaraan urusan pemerintahan umum</i> | 100 | 48,445,313 | 100 | 9,012,000 | 100 | 49,397,800 | 100 | 42,377,000 | 100 | 86 | 100 | 51,389,000 | 100 | 106 | Kecamatan Wungu | |
| 7.01.05.01 | Penyelenggaraan urusan pemerintahan umum sesuai penugasan kepala daerah | <i>terselenggaranya urusan pemerintahan umum sesuai penugasan kepala daerah</i> | | | 1 | 9,012,000 | 3 | 49,397,800 | 27 | 42,377,000 | 900 | 86 | 27 | 51,389,000 | | | | |
| 7.01.05.01.03 | Pembinaan Persatuan dan Kesatuan Bangsa | Jumlah Orang yang Mengikuti Pembinaan Persatuan dan Kesatuan Bangsa | | | | | | | | 10,630,400 | | 93 | | 9,834,000 | | | | |
| 7.01.05.01.04 | Pembinaan Kerukunan Antarsuku dan Intrasuku, Umat Beragama, Ras, dan Golongan Lainnya Guna mewujudkan Stabilitas Keamanan Lokal, Regional, dan Nasional | Jumlah Orang yang Mengikuti Pembinaan Kerukunan Antar Suku dan Intra Suku, Umat Beragama, Ras, dan Golongan Lainnya Guna Mewujudkan Stabilitas Keamanan Lokal, Regional, dan Nasional | | | | | | 5,622,400 | | 5,084,000 | | 90 | | 5,084,000 | | | | |
| 7.01.05.01.08 | Pelaksanaan Tugas Forum Koordinasi Pimpinan di Kecamatan | terlaksananya fasilitasi penyelenggaraan koordinasi dan pembinaan (bimtek, sosialisasi, konsultasi) wawasan kebangsaan dan ketahanan nasional | | | 1 | 9,012,000 | 1 | 33,145,000 | 39.00 | 27,459,000 | 3900 | 83 | 39.00 | 36,471,000 | | | | |
| 7.01.06 | PROGRAM PEMBINAAN DAN PENGAWASAN PEMERINTAHAN DESA | <i>Persentase program pembinaan dan pengawasan pemerintahan desa</i> | 100 | 391,038,807 | 100 | 100,539,700 | 100 | 41,378,729 | 100 | 35,767,000 | 100 | 86 | 100 | 136,306,700 | 100 | 35 | | |
| 7.01.06.01 | Fasilitasi, rekomendasi dan koordinasi pembinaan dan pengawasan pemerintahan desa | Terlaksananya Fasilitasi, Rekomendasi dan Koordinasi Pembinaan dan Pengawasan Pemerintahan Desa | | | | 100,539,700 | 2 | 41,378,729 | 1 | 35,767,000 | 50 | 86 | 1 | 136,306,700 | | | | |
| 7.01.06.01.02 | Fasilitasi administrasi tata pemerintahan desa | terlaksananya fasilitasi perekomendasi dan terselenggaranya koordinasi pembinaan dan pengawasan pemerintahan desa | | | 1 | | | | | | | | | | | | | |
| 7.01.06.01.02 | Fasilitasi administrasi tata pemerintahan desa | Fasilitasi Administrasi Tata Pemerintahan Desa yg terlaksana terlaksananya fasilitasi administrasi tata pemerintahan desa | | | 1 | 13,332,700 | 1 | 41,378,729 | 1.00 | 35,767,000 | 100 | 86 | 1.00 | 49,099,700 | | | | |
| 7.01.02 | PROGRAM PENYELENGGARAAN PEMERINTAHAN DAN PELAYANAN PUBLIK | <i>Persentase program penyelenggaraan pemerintahan dan pelayann publik yang terselenggara</i> | 100 | 35,417,360 | 100 | 744,000 | 100 | 98,290,024 | 50 | 96,943,400 | 50 | 99 | 50 | 97,687,400 | 50 | 276 | | |
| 7.01.02.02 | Penyelenggaraan urusan pemerintahan yang tidak dilaksanakan oleh unit kerja perangkat daerah yang ada di kecamatan | Terselenggaranya Urusan Pemerintahan yang tidak Dilaksanakan oleh Unit Kerja Perangkat Daerah yang ada di Kecamatan | | | | 744,000 | 1 | 6,207,024 | 1 | 5,355,400 | 100 | 86 | 1 | 6,099,400 | | | | |
| 7.01.02.02.03 | Peningkatan efektifitas pelayanan kepada masyarakat di wilayah kecamatan | terselenggaranya urusan pemerintahan yang tidak dilaksanakan oleh unit kerja perangkat daerah yang ada di kecamatan | | | 1 | | | | | | | | | | | | | |
| 7.01.02.02.03 | Peningkatan efektifitas pelayanan kepada masyarakat di wilayah kecamatan | Terlaksananya Bimtek Pelayanan | | | | 744,000 | 1 | 6,207,024 | 1.00 | 5,355,400 | 100 | 86 | 1.00 | 6,099,400 | | | | |
| 7.01.02.02.03 | Peningkatan efektifitas pelayanan kepada masyarakat di wilayah kecamatan | meningkatnya efektifitas pelayanan kepada masyarakat di wilayah kecamatan | | | 1 | | | | | | | | | | | | | |
| 7.01.02.01 | Koordinasi Penyelenggaraan Kegiatan Pemerintahan di Tingkat Kecamatan | | | | | | | 92,083,000 | | 91,588,000 | | 99 | | 91,588,000 | | | Kelurahan Wungu | |

| Kode | Urusan / Bidang Urusan Pemerintahan Daerah dan Program / Kegiatan | Indikator Kinerja Program (outcome) / Kegiatan (output) / Sub Kegiatan (output) | Capaian Kinerja P-RPJMD pada Tahun 2023 (Akhir Periode RPJMD) | | Realisasi Capaian Kinerja RKPD s/d Tahun 2021 | | Target Kinerja dan Anggaran RKPD Tahun berjalan yg dievaluasi Tahun 2022 | | Realisasi Capaian Kinerja dan Anggaran RKPD yang Dievaluasi Tahun 2022 | | Tingkat Capaian Kinerja dan Realisasi Anggaran RKPD (%) | | Realisasi Kinerja dan Anggaran RKPD s/d Tahun 2022 | | Tingkat Capaian Kinerja & Realisasi Anggaran RPJMD s/d (%) Tahun 2022 | | Perangkat Daerah Penanggung Jawab |
|---------------|---|--|---|---------------|---|---------------|--|---------------|--|---------------|---|-----|--|---------------|---|-----|-----------------------------------|
| | | | K | Rp. | K | Rp. | K | Rp. | K | Rp. | K | Rp. | K | Rp. | K | Rp. | |
| 1 | 2 | 3 | 4 | | 5 | | 6 | | 7 | | 8=7/6*100% | | 9 = 5 + 7 | | 10= 9/4*100% | | 11 |
| 7.01.02.02.02 | Peningkatan Efektifitas Kegiatan Pemerintahan di Tingkat Kecamatan | Jumlah Dokumen Peningkatan Efektifitas Kegiatan Pemerintahan di Tingkat Kecamatan | | | | | | 92,083,000 | | 91,588,000 | | 99 | | 91,588,000 | | | |
| 7.01.03 | PROGRAM PEMBERDAYAAN MASYARAKAT DESA DAN KELURAHAN | Persentase program pemberdayaan masyarakat desa dan kelurahan yang terselenggara | 100 | 2,769,893,942 | 100 | 20,379,000 | 100 | 824,516,882 | 100 | 469,542,370 | 100 | 57 | 100 | 489,921,370 | 100 | 18 | Kecamatan Wungu |
| 7.01.03.01 | Koordinasi kegiatan pemberdayaan desa | Terwujudnya Koordinasi Kegiatan Pemberdayaan Desa terlaksananya koordinasi kegiatan pemberdayaan desa | | | | 20,379,000 | | 86,906,088 | 2 | 80,815,450 | | 50 | 93 | 101,194,450 | | | |
| 7.01.03.01.01 | Peningkatan Partisipasi Masyarakat dalam Forum Musyawarah Perencanaan Pembangunan di Desa | Jumlah Lembaga Kemasyarakatan yang Berpartisipasi dalam Forum Musyawarah Perencanaan Pembangunan di Desa | | | 1 | | | 51,743,048 | 6.00 | 46,937,450 | | 100 | 91 | 46,937,450 | | | |
| 7.01.03.01.03 | Peningkatan efektifitas kegiatan pemberdayaan masyarakat di wilayah kecamatan | Terselenggaranya Kegiatan Musrenbang, Bimtek Epdeskel dan Keg PKK meningkatnya efektifitas kegiatan pemberdayaan masyarakat di wilayah kecamatan | | | 1 | 20,379,000 | | 35,163,040 | 2.00 | 33,878,000 | | 67 | 96 | 54,257,000 | | | |
| 7.01.03.02 | Kegiatan Pemberdayaan Kelurahan | | | | | | | 375,514,944 | | 31,759,575 | | 8 | | 31,759,575 | | | Kelurahan Wungu |
| 7.01.03.02.02 | Pembangunan Sarana dan Prasarana Kelurahan | Jumlah Sarana dan Prasarana Kelurahan yang Terbangun | | | | | | 373,200,000 | | 29,474,575 | | 8 | | 29,474,575 | | | |
| 7.01.03.02.04 | Evaluasi Kelurahan | Jumlah Laporan Hasil Evaluasi Kelurahan | | | | | | 2,314,944 | | 2,285,000 | | 99 | | 2,285,000 | | | |
| 7.01.03.03 | Pemberdayaan Lembaga Kemasyarakatan Tingkat Kecamatan | | | | | | | 84,464,600 | | 84,379,745 | | 100 | | 84,379,745 | | | |
| 7.01.03.03.01 | Penyelenggaraan Lembaga Kemasyarakatan | Jumlah Lembaga Kemasyarakatan yang Diselenggarakan | | | | | | 84,464,600 | | 84,379,745 | | 100 | | 84,379,745 | | | Kelurahan Mungut |
| 7.01.03.02 | Kegiatan Pemberdayaan Kelurahan | | | | | | | 277,631,250 | | 272,587,600 | | 98 | | 272,587,600 | | | |
| 7.01.03.02.02 | Pembangunan Sarana dan Prasarana Kelurahan | Pemeliharaan Pendopo | | | | | | 149,890,000 | 100 | 149,033,000 | | 99 | | 149,033,000 | | | |
| 7.01.03.02.03 | Pemberdayaan Masyarakat di Kelurahan | Kegiatan Pemberdayaan | | | | | | 28,400,750 | 100 | 27,764,500 | | 98 | | 27,764,500 | | | |
| 7.01.03.02.04 | Evaluasi Kelurahan | Kegiatan Pemerintahan | | | | | | 99,340,500 | 100 | 95,790,100 | | 96 | | 95,790,100 | | | |
| 7 | UNSUR KEWILAYAHAN | | | | | | | | | | | | | | | | Kecamatan Kebonsari |
| 7.01.01 | PROGRAM PENUNJANG URUSAN PEMERINTAHAN DAERAH KABUPATEN / KOTA | Kepuasan ASN terhadap pelayanan kesekretariatan Perangkat Daerah | 100 | 6,166,612,894 | 98 | 1,805,035,692 | 100 | 1,352,846,554 | 100 | 1,318,386,389 | 100 | 97 | 100 | 3,123,422,081 | 100 | 51 | |
| 7.01.01.01 | Perencanaan, Penganggaran, dan Evaluasi Kinerja Perangkat Daerah | Jumlah dokumen pemerintahan yang sesuai dengan peraturan yang berlaku | | | 14 | 1,337,300 | | 6,448,050 | | 6,448,050 | | 0 | 100 | 7,785,350 | | | |
| 7.01.01.01.06 | Koordinasi dan Penyusunan Laporan Capaian Kinerja dan Ikhtisar Realisasi Kinerja SKPD | Jumlah dokumen pemerintahan yang sesuai dengan peraturan yang berlaku | | | 14 | 1,337,300 | | 6,448,050 | | 6,448,050 | | 100 | | 7,785,350 | | | |
| 7.01.01.02 | Administrasi Keuangan Perangkat Daerah | terpenuhinya gaji dan tunjangan | | | | 1,508,916,125 | | 946,295,400 | 6 | 926,290,000 | | 50 | 98 | 2,435,206,125 | | | |
| | | Persentase gaji pegawai yang dibayar | | | 100 | | | | | | | | | | | | |
| 7.01.01.02.01 | Penyediaan Gaji dan Tunjangan ASN | Persentase gaji pegawai yang terpenuhi | | | 100 | 1,508,916,125 | | 946,295,400 | | 926,290,000 | | 98 | | 2,435,206,125 | | | |
| 7.01.01.05 | Administrasi Kepegawaian Perangkat Daerah | | | | | | | 0 | 46,72 | 0 | | | 46,72 | | | | |
| 7.01.01.05.10 | Sosialisasi Peraturan Perundang-Undangan | | | | | | | 0 | | 0 | | | | | | | |
| 7.01.01.06 | Administrasi Umum Perangkat Daerah | Persentase Layanan Umum yang tersedia | | | | 133,927,597 | | 165,351,915 | 100 | 164,475,840 | 100 | 99 | 100 | 298,403,437 | | | |
| | | Administrasi umum yang dipenuhi | | | 12 | | | | | | | | | | | | |
| 7.01.01.06.01 | Penyediaan Komponen Instalasi Listrik/Penerangan Bangunan Kantor | Tersedianya Alat Listrik | | | | 3,731,535 | | 4,054,961 | 12 | 3,989,326 | | 100 | 98 | 7,720,861 | | | |
| | | Alat penerangan kantor yang tersedia | | | 12 | | | | | | | | | | | | |

| Kode | Urusan / Bidang Urusan Pemerintahan Daerah dan Program / Kegiatan | Indikator Kinerja Program (outcome) / Kegiatan (output) / Sub Kegiatan (output) | Capaian Kinerja P-RPJMD pada Tahun 2023 (Akhir Periode RPJMD) | | Realisasi Capaian Kinerja RKPD s/d Tahun 2021 | | Target Kinerja dan Anggaran RKPD Tahun berjalan yg dievaluasi Tahun 2022 | | Realisasi Capaian Kinerja dan Anggaran RKPD yang Dievaluasi Tahun 2022 | | Tingkat Capaian Kinerja dan Realisasi Anggaran RKPD (%) | | Realisasi Kinerja dan Anggaran RKPD s/d Tahun 2022 | | Tingkat Capaian Kinerja & Realisasi Anggaran RPJMD s/d (%) Tahun 2022 | | Perangkat Daerah Penanggung Jawab |
|---------------|---|--|---|------------|---|------------|--|-------------|--|-------------|---|-----|--|-------------|---|-----|-----------------------------------|
| | | | 4 | | 5 | | 6 | | 7 | | 8=7/6*100% | | 9 = 5 + 7 | | 10= 9/4*100% | | |
| | | | K | Rp. | K | Rp. | K | Rp. | K | Rp. | K | Rp. | K | Rp. | K | Rp. | |
| 7.01.01.06.02 | Penyediaan Peralatan dan Perlengkapan Kantor | Alat Tulis Kantor dan Benda Pos yang tersedia | | | 12 | 30,112,857 | 12 | 26,039,323 | 12 | 25,847,473 | 100 | 99 | 12 | 55,960,330 | | | |
| 7.01.01.06.03 | Penyediaan Peralatan Rumah Tangga | Peralatan kebersihan dan bahan pembersih yang tersedia | | | 12 | 6,184,145 | 12 | 6,807,531 | | 6,807,531 | 0 | 100 | | 12,991,676 | | | |
| 7.01.01.06.05 | Penyediaan Barang Cetak dan Penggandaan | Barang Cetak, pengadaan dan suvenir yang tersedia | | | 12 | 7,978,910 | 12 | 4,079,000 | 12 | 3,959,000 | 100 | 97 | 12 | 11,937,910 | | | |
| 7.01.01.06.06 | Penyediaan Bahan Bacaan dan Peraturan Perundang-undangan | tersedianya bahan bacaan | | | | 1,800,000 | 12 | 1,808,400 | 12 | 1,800,000 | 100 | 100 | 12 | 3,600,000 | | | |
| 7.01.01.06.09 | Penyelenggaraan Rapat Koordinasi dan Konsultasi SKPD | tersedianya perjalan dinas dalam dan luar daerah | | | 12 | 84,120,150 | 12 | 122,562,700 | 12 | 122,072,510 | 100 | 100 | 12 | 206,192,660 | | | |
| 7.01.01.08 | Penyediaan Jasa Penunjang Urusan Pemerintahan Daerah | Persentase Jasa penunjang urusan pemerintahan daerah yang tercukupi | | | | 87,943,985 | 100 | 108,035,209 | 100 | 98,473,519 | 100 | 91 | 100 | 186,417,504 | | | |
| | | Jasa Penunjang Urusan Pemerintahan Daerah yang tersedia | | | 12 | | | | | | | | | | | | |
| 7.01.01.08.02 | Penyediaan Jasa Komunikasi, Sumber Daya Air dan Listrik | Listrik, Air dan telephone yang tercukupi | | | 12 | 35,443,985 | 12 | 34,902,489 | 12.00 | 34,467,798 | 100 | 99 | 12.00 | 69,911,783 | | | |
| 7.01.01.08.04 | Penyediaan Jasa PelayananUmum Kantor | tersedianya jasa kebersihan kantor | | | | 52,500,000 | 12 | 73,132,720 | 12.00 | 64,005,721 | 100 | 88 | 12.00 | 116,505,721 | | | |
| | | Tenaga Kerja Non ASN siap pakai | | | 12 | | | | | | | | | | | | |
| 7.01.01.09 | Pemeliharaan Barang Milik Daerah Penunjang Urusan Pemerintahan Daerah | persentase barang milik daerah yang terpelihara dengan baik | | | 100 | 72,910,685 | 100 | 126,715,980 | 100 | 122,698,980 | 100 | 97 | 100 | 195,609,665 | | | |
| 7.01.01.09.01 | Penyediaan Jasa Pemeliharaan, Biaya Pemeliharaan, dan Pajak Kendaraan Perorangan Dinas atau Kendaraan Dinas Jabatan | Terpenuhinya BBM,tersedianya suku cadang kendaraan, terpenuhinya servis kendaraan, terbayarnya pajak kendaraan | | | | 58,204,905 | 12 | 88,449,450 | 12.00 | 84,454,450 | 100 | 95 | 12.00 | 142,659,355 | | | |
| | | Kendaraan dinas operasional kantor siap pakai | | | 12 | | | | | | | | | | | | |
| | Pemeliharaan Peralatan dan Mesin Lainnya | Jumlah Pemeliharaan dan Mesin Lainnya yang Dipelihara | | | | 6,483,280 | 10 | 8,266,530 | 10.00 | 8,266,530 | 100 | 100 | 10.00 | 14,749,810 | | | |
| 7.01.01.09.06 | Pemeliharaan/ Rehabilitasi Gedung Kantor dan Bangunan Lainnya | Pterpeliharaannya gedung kantor | | | | 8,222,500 | 12 | 30,000,000 | 12.00 | 29,978,000 | 100 | 100 | 12.00 | 38,200,500 | | | |
| | | Persentase peralatan danper lengkapan sarana kantor yang layak fungsi | | | 2 | | | | | | | | | | | | |
| 7.01.02 | PROGRAM PENYELENGGARAAN PEMERINTAHAN DAN PELAYANAN PUBLIK | Persentase terseleenggaranya pemerintahan dan pelayanan publik | 100 | 9,416,026 | 100 | 6,456,500 | 100 | 6,990,500 | 100 | 6,990,500 | 100 | 100 | 100 | 13,447,000 | 100 | 143 | |
| 7.01.02.02 | Penyelenggaraan Urusan Pemerintahan yang tidak Dilaksanakan oleh Unit Kerja Perangkat Daerah yang Ada di Kecamatan | Jumlah Jenis Pelayanan yang dilaksanakan dan hasil survey masyarakat | | | 4 | 6,456,500 | 6 | 6,990,500 | | 6,990,500 | 0 | 100 | | 13,447,000 | | | |
| 7.01.02.02.03 | Peningkatan Efektifitas Pelaksanaan Pelayanan kepada Masyarakat di Wilayah Kecamatan | terselenggaranya pelayanan di kecamatan | | | | 6,456,500 | 12 | 6,990,500 | | 6,990,500 | 0 | 100 | | 13,447,000 | | | |
| | | Jumlah Jenis Pelayanan yang dilaksanakan dan hasil survey masyarakat | | | 4 | | | | | | | | | | | | |
| 7.01.03 | PROGRAM PEMBERDAYAAN MASYARAKAT DESA DAN KELURAHAN | Persentase Program Pemberdayaan Masyarakat Desa Dan Kelurahan | 100 | 92,331,831 | 100 | 18,645,660 | 100 | 53,358,300 | 100 | 49,726,700 | 100 | 93 | 100 | 68,372,360 | 100 | 74 | |
| 7.01.03.01 | Koordinasi Kegiatan Pemberdayaan Desa | Persentase koordinasi kegiatan pemberdayaan desa | | | | 18,645,660 | 100 | 41,714,700 | 24,85 | 38,083,100 | #VALUE! | 91 | 24,85 | 56,728,760 | | | |
| | | Jumlah kegiatan bidang , olahraga, kepemudaan, kesehatan, keagamaan, Bansos dan lintas sektor yang terfasilitasi | | | 5 | | | | | | | | | | | | |
| 7.01.03.01.03 | Peningkatan Efektifitas Kegiatan Pemberdayaan Masyarakat di Wilayah Kecamatan | terselenggaranya pemberdayaan dan pembangunan | | | | 18,645,660 | 14 | 41,714,700 | 14.00 | 38,083,100 | 100 | 91 | 14.00 | 56,728,760 | | | |
| | | Jumlah kegiatan bidang g olahraga, kepemudaan, kesehatan, keagamaan, Bansos dan lintas sektor yang terfasilitasi | | | 5 | | | | | | | | | | | | |

| Kode | Urusan / Bidang Urusan Pemerintahan Daerah dan Program / Kegiatan | Indikator Kinerja Program (outcome) / Kegiatan (output) / Sub Kegiatan (output) | Capaian Kinerja P-RPJMD pada Tahun 2023 (Akhir Periode RPJMD) | | Realisasi Capaian Kinerja RKPD s/d Tahun 2021 | | Target Kinerja dan Anggaran RKPD Tahun berjalan yg dievaluasi Tahun 2022 | | Realisasi Capaian Kinerja dan Anggaran RKPD yang Dievaluasi Tahun 2022 | | Tingkat Capaian Kinerja dan Realisasi Anggaran RKPD (%) | | Realisasi Kinerja dan Anggaran RKPD s/d Tahun 2022 | | Tingkat Capaian Kinerja & Realisasi Anggaran RPJMD s/d (%) Tahun 2022 | | Perangkat Daerah Penanggung Jawab |
|---------------|--|--|---|-------------|---|------------|--|-------------|--|------------|---|-----|--|-------------|---|-----|-----------------------------------|
| | | | K | Rp. | K | Rp. | K | Rp. | K | Rp. | K | Rp. | K | Rp. | K | Rp. | |
| 1 | 2 | 3 | 4 | | 5 | | 6 | | 7 | | 8=7/6*100% | | 9 = 5 + 7 | | 10= 9/4*100% | | 11 |
| 7.01.03.03 | Pemberdayaan Lembaga Masyarakat Tingkat Kecamatan | Persentase Pemberdayaan Lembaga Masyarakat yang terselenggara | | | | | 100 | 11,643,600 | 100 | 11,643,600 | 100 | 100 | 100 | 11,643,600 | | | |
| 7.01.03.03.01 | Penyelenggaraan Lembaga Masyarakat | Jumlah Lembaga Masyarakat yang diselenggarakan | | | | | | 11,643,600 | | 11,643,600 | | 100 | | 11,643,600 | | | |
| 7.01.04 | PROGRAM KOORDINASI KETENTERAMAN DAN KETERTIBAN UMUM | Persentase Terselenggaranya Program Koordinasi Ketenteraman dan Ketertiban Umum | 100 | 48,445,313 | 100 | 49,971,300 | 100 | 25,434,800 | 100 | 24,326,400 | 100 | 96 | 100 | 74,297,700 | 100 | 153 | |
| 7.01.04.02 | Koordinasi Penerapan dan Penegakan Peraturan Daerah dan Peraturan Kepala Daerah | Jumlah fasilitasi penegakan Perda dan Pengawasan Perijinan | | | | 49,971,300 | 2 | 21,554,800 | | 20,446,400 | 0 | 95 | | 70,417,700 | | | |
| | | Persentase Koordinasi yang dilaksanakan | | | 100 | | | | | | | | | | | | |
| 7.01.04.02.01 | Koordinasi/Sinergi Dengan Perangkat Daerah yang Tugas dan Fungsinya di Bidang Penegakan Peraturan Perundang-Undangan dan/atau Kepolisian Negara Republik Indonesia | Jumlah Koordinasi ketenteraman dan ketertiban yang dilaksanakan | | | 6 | 49,971,300 | | 21,554,800 | | 20,446,400 | | 95 | | 70,417,700 | | | |
| 7.01.04.03 | Koordinasi Upaya Penyelenggaraan Ketenteraman dan Ketertiban Umum | Persentase koordinasi penyelenggaraan Ketenteraman dan Ketertiban Umum Yang Terlaksana | | | | | 100 | 3,880,000 | | 3,880,000 | | 100 | | 3,880,000 | | | |
| 7.01.04.03.02 | Harmonisasi Hubungan dengan Tokoh Agama dan Tokoh Masyarakat | terselenggaranya kesejahteraan sosial | | | | | | 14 | 3,880,000 | | 3,880,000 | | 100 | 3,880,000 | | | |
| | | Jumlah koordinasi dengan tokoh agama dan tokoh masyarakat yang dilaksanakan | | | 4 | | | | | | | | | | | | |
| 7.01.05 | PROGRAM PENYELENGGARAAN URUSAN PEMERINTAHAN UMUM | Persentase Terselenggaranya Program Penyelenggaraan Urusan Pemerintahan Umum | 100 | 51,827,449 | 100 | 7,791,600 | 100 | 105,722,354 | 100 | 96,806,180 | 100 | 92 | 100 | 104,597,780 | 100 | 202 | |
| 7.01.05.01 | Penyelenggaraan Urusan Pemerintahan Umum sesuai Penugasan Kepala Daerah | Persentase Urusan Pemerintahan Umum sesuai Penugasan Kepala Daerah yang terlaksana | | | | 7,791,600 | 100 | 105,722,354 | 6,47 | 96,806,180 | #VALUE! | 92 | 6,47 | 104,597,780 | | | |
| | | Jumlah Fasilitasi kampung pesilat , kegiatan PHBN | | | 1 | | | | | | | | | | | | |
| 7.01.05.01.02 | Fasilitasi, Koordinasi dan Pembinaan (Bimtek, Sosialisasi, Konsultasi) Wawasan Kebangsaan dan Ketahanan Nasional | Jumlah Fasilitasi kampung pesilat , kegiatan PHBN | | | 1 | 7,791,600 | | 10,532,740 | | 10,462,980 | | 99 | | 18,254,580 | | | |
| 7.01.05.01.03 | Pembinaan Persatuan dan Kesatuan Bangsa | Jumlah Orang yang Mengikuti Pembinaan Persatuan dan Kesatuan Bangsa | | | | | | | | 33,043,800 | | 100 | | 33,043,800 | | | |
| 7.01.05.01.04 | Pembinaan Kerukunan Antarsuku dan Intrasuku, Umat Beragama, Ras, dan Golongan Lainnya Guna mewujudkan Stabilitas Keamanan Lokal, Regional, dan Nasional | Jumlah Orang yang Mengikuti Pembinaan Kerukunan Antar Suku dan Intra Suku , Umat Beragama, Ras, dan Golongan Lainnya Guna Mewujudkan Stabilitas Keamanan Lokal, Regional, dan Nasional | | | | | | 62,145,814 | 11,98 | 53,299,400 | | 86 | 11,98 | 53,299,400 | | | |
| 7.01.06 | PROGRAM PEMBINAAN DAN PENGAWASAN PEMERINTAHAN DESA | Persentase Terselenggaranya Program Pembinaan Dan Pengawasan Pemerintahan Desa | 100 | 194,997,070 | 100 | 55,134,770 | 100 | 25,434,800 | 100 | 24,326,400 | 100 | 96 | 100 | 79,461,170 | 100 | 41 | |
| 7.01.06.01 | Fasilitasi, Rekomendasi dan Koordinasi Pembinaan dan Pengawasan Pemerintahan Desa | Persentase Fasilitasi, Rekomendasi dan Koordinasi Pembinaan dan Pengawasan Pemerintahan Desa Yang Terlaksana | | | | 55,134,770 | 100 | 25,434,800 | 19,17 | 24,326,400 | #VALUE! | 96 | 19,17 | 79,461,170 | | | |
| | | Jumlah desa yang difasilitasi | | | 14 | | | | | | | | | | | | |
| 7.01.06.01.02 | Fasilitasi Administrasi Tata Pemerintahan Desa | terselenggaranya tata pemerintahan desa | | | 14 | 6,138,000 | 14 | 25,434,800 | 14,00 | 24,326,400 | 100 | 96 | 14,00 | 30,464,400 | | | |
| 7.01.06.01.06 | Fasilitasi Pelaksanaan Pemilihan Kepala Desa | Jumlah desa yang terfasilitasi pelaksanaan pemilihan kepala desa | | | 14 | 48,996,770 | | 0 | | 0 | | 0 | | 48,996,770 | | | |
| 7 | UNSUR KEWILAYAHAN | | | | | | | | | | | | | | | | Kecamatan Wonoasri |

| Kode | Urusan / Bidang Urusan Pemerintahan Daerah dan Program / Kegiatan | Indikator Kinerja Program (outcome) / Kegiatan (output) / Sub Kegiatan (output) | Capaian Kinerja P-RPJMD pada Tahun 2023 (Akhir Periode RPJMD) | | Realisasi Capaian Kinerja RKPD s/d Tahun 2021 | | Target Kinerja dan Anggaran RKPD Tahun berjalan yg dievaluasi Tahun 2022 | | Realisasi Capaian Kinerja dan Anggaran RKPD yang Dievaluasi Tahun 2022 | | Tingkat Capaian Kinerja dan Realisasi Anggaran RKPD (%) | | Realisasi Kinerja dan Anggaran RKPD s/d Tahun 2022 | | Tingkat Capaian Kinerja & Realisasi Anggaran RPJMD s/d (%) Tahun 2022 | | Perangkat Daerah Penanggung Jawab |
|---------------|---|---|---|---------------|---|---------------|--|---------------|--|---------------|---|-----|--|---------------|---|-----|-----------------------------------|
| | | | K | Rp. | K | Rp. | K | Rp. | K | Rp. | K | Rp. | K | Rp. | K | Rp. | |
| 1 | 2 | 3 | 4 | | 5 | | 6 | | 7 | | 8=7/6*100% | | 9 = 5 + 7 | | 10= 9/4*100% | | 11 |
| 7.01.01 | PROGRAM PENUNJANG URUSAN PEMERINTAHAN DAERAH KABUPATEN / KOTA | Persentase Layanan Penyelenggaraan Pemerintahan Dan Pelayanan Publik Sesuai Ketentuan | 100 | 6,278,694,733 | 100 | 1,830,637,914 | 75 | 2,078,295,094 | 75 | 2,017,192,899 | 100 | 97 | 75 | 3,847,830,813 | 75 | 61 | |
| 7.01.01.01 | Perencanaan, Penganggaran, dan Evaluasi Kinerja Perangkat Daerah | Jumlah Dokumen Pemerintahan yang disusun sesuai peraturan | | | 14 | 1,985,000 | 14 | 15,809,820 | 18 | 15,771,000 | 129 | 100 | 18 | 17,756,000 | | | |
| 7.01.01.01.06 | Koordinasi dan Penyusunan Laporan Capaian Kinerja dan Ikhtisar Realisasi Kinerja SKPD | Jumlah dokumen pemerintahan yang sesuai dengan peraturan yang berlaku Jumlah Laporan Capaian Kinerja dan Ikhtisar Realisasi Kinerja SKPD dan Laporan Hasil Koordinasi Penyusunan Laporan Capaian Kinerja dan Ikhtisar Realisasi Kinerja SKPD | | | 14 | 1,985,000 | 14 | 15,809,820 | 14 | 15,771,000 | 100 | 100 | 14 | 17,756,000 | | | |
| 7.01.01.02 | Administrasi Keuangan Perangkat Daerah | Persentase Administrasi keuangan yang dilaksanakan | | | 100 | 1,578,578,213 | 100 | 1,846,991,974 | 12 | 1,621,287,745 | 12 | 88 | 12 | 3,199,865,958 | | | |
| 7.01.01.02.01 | Penyediaan Gaji dan Tunjangan ASN | Jumlah penyediaan gaji dan tunjangan lainnya | | | 12 | 1,578,578,213 | 12 | 1,846,991,974 | 12 | 1,621,287,745 | 100 | 88 | 12 | 3,199,865,958 | | | |
| 7.01.01.05 | Administrasi Kepegawaian Perangkat Daerah | Persentase administrasi kepegawaian perangkat daerah yang terlaksana | | | | 26,000,000 | | 0 | 0 | 0 | 0 | 0 | 0 | 26,000,000 | | | |
| 7.01.01.05.10 | Sosialisasi Peraturan Perundang-Undangan | Jumlah Orang yang Mengikuti Sosialisasi Peraturan PerundangUndangan | | | | 26,000,000 | 100 | 0 | 0 | 0 | 0 | 0 | 0 | 26,000,000 | | | |
| 7.01.01.06 | Administrasi Umum Perangkat Daerah | Persentase Layanan Umum yang tersedia | | | | 87,718,971 | 100 | 135,320,624 | 3 | 133,936,510 | 3 | 99 | 3 | 221,655,481 | | | |
| 7.01.01.06.01 | Penyediaan Komponen Instalasi Listrik/Penerangan Bangunan Kantor | Alat penerangan kantor yang tersedia | | | | 3,423,500 | 12 | 2,000,000 | 3 | 1,993,000 | 25 | 100 | 3 | 5,416,500 | | | |
| 7.01.01.06.02 | Penyediaan Peralatan dan Perlengkapan Kantor | Jumlah Paket Peralatan dan Perlengkapan Kantor yang Disediakan (paket) | | | | 16,087,500 | 1 | 10,000,000 | 3 | 9,863,460 | 300 | 99 | 3 | 25,950,960 | | | |
| 7.01.01.06.03 | Penyediaan Peralatan Rumah Tangga | Tersedianya Peralatan Rumah Tangga | | | | 3,902,500 | 12 | 4,501,924 | 3 | 4,494,500 | 25 | 100 | 3 | 8,397,000 | | | |
| 7.01.01.06.04 | Penyediaan Bahan Logistik Kantor | Jumlah ATK,materai dan minuman harian yang tersedia | | | | 23,193,500 | 12 | 23,858,700 | 3 | 23,843,000 | 25 | 100 | 3 | 47,036,500 | | | |
| 7.01.01.06.05 | Penyediaan Barang Cetak dan Penggandaan | Barang cetak, penggandaan dan suvenir yang tersedia | | | | 6,477,500 | 12 | 4,970,000 | 3 | 4,970,000 | 25 | 100 | 3 | 11,447,500 | | | |
| 7.01.01.06.06 | Penyediaan Bahan Bacaan dan Peraturan Perundang-undangan | Bahan bacaan/surat kabar yang tersedia | | | | 3,675,000 | 12 | 2,380,000 | 3 | 2,380,000 | 25 | 100 | 3 | 6,055,000 | | | |
| 7.01.01.06.07 | Penyediaan Bahan/Material | Jumlah bahan publikasi yang tersedia | | | | 4,920,500 | 12 | 7,110,000 | | 6,452,000 | 0 | 91 | | 11,372,500 | | | |
| 7.01.01.06.09 | Penyelenggaraan Rapat Koordinasi dan Konsultasi SKPD | Jumlah perjalanan dinas dalam daerah dan luar daerah yang tersedia | | | | 26,038,921 | 12 | 80,500,000 | | 79,940,550 | 0 | 99 | | 105,979,471 | | | |
| 7.01.01.07 | Pengadaan Barang Milik Daerah Penunjang Urusan Pemerintah Daerah | Persentase barang milik daerah penunjang urusan pemerintah daerah yang tersedia | | | | 9,064,000 | 100 | 57,181,004 | 100 | 56,020,500 | 100 | 98 | 100 | 65,084,500 | | | |
| 7.01.01.07.05 | Pengadaan Mebel | Jumlah pengadaan mebel yang diadakan | | | | | 2 | 4,856,584 | 2 | 4,717,500 | 100 | 97 | 2 | 4,717,500 | | | |
| 7.01.01.07.06 | Pengadaan Preralatan dan Mesin lainnya | Jumlah pengadaan peralatan dan mesin lainnya yang tersedia | | | | | 6 | 28,520,520 | 2 | 27,805,500 | 33 | 97 | 2 | 27,805,500 | | | |
| 7.01.01.07.10 | Pengadaan Sarana dan Prasarana Gedung Kantor atau Bangunan Lainnya | Jumlah pengadaan sarana dan prasarana gedung kantor yang dilaksanakan | | | | | 2 | 7,647,900 | 2 | 7,503,000 | 100 | 98 | 2 | 7,503,000 | | | |
| 7.01.01.07.11 | Pengadaan Sarana dan Prasarana Pendukung Gedung Kantor atau Bangunan Lainnya | Jumlah perlengkapan gedung kantor yang diadakan | | | | 9,064,000 | 1 | 16,156,000 | 1 | 15,994,500 | 100 | 99 | 1 | 25,058,500 | | | |
| 7.01.01.08 | Penyediaan Jasa Penunjang Urusan Pemerintahan Daerah | Persentase Jasa penunjang urusan pemerintahan daerah yang tercukupi | | | | 97,306,834 | 100 | 107,146,996 | | 105,759,335 | 0 | 99 | | 203,066,169 | | | |
| 7.01.01.08.02 | Penyediaan Jasa Komunikasi, Sumber Daya Air dan Listrik | Jasa telepon, air, listrik dan internet yang tercukupi | | | | 14,680,402 | 12 | 18,488,332 | 12 | 17,160,753 | 100 | 93 | 12 | 31,841,155 | | | |
| 7.01.01.08.04 | Penyediaan Jasa PelayananUmum Kantor | Jumlah pengadaan jasa kebersihan,, keamanan dan tenaga administrasi perkantoran yang tercukupi | | | | 82,626,432 | 12 | 88,658,664 | 12 | 84,904,902 | 100 | 96 | 12 | 167,531,334 | | | |

| Kode | Urusan / Bidang Urusan Pemerintahan Daerah dan Program / Kegiatan | Indikator Kinerja Program (outcome) / Kegiatan (output) / Sub Kegiatan (output) | Capaian Kinerja P-RPJMD pada Tahun 2023 (Akhir Periode RPJMD) | | Realisasi Capaian Kinerja RKPD s/d Tahun 2021 | | Target Kinerja dan Anggaran RKPD Tahun berjalan yg dievaluasi Tahun 2022 | | Realisasi Capaian Kinerja dan Anggaran RKPD yang Dievaluasi Tahun 2022 | | Tingkat Capaian Kinerja dan Realisasi Anggaran RKPD (%) | | Realisasi Kinerja dan Anggaran RKPD s/d Tahun 2022 | | Tingkat Capaian Kinerja & Realisasi Anggaran RPJMD s/d (%) Tahun 2022 | | Perangkat Daerah Penanggung Jawab |
|---------------|--|---|---|------------|---|-------------|--|------------|--|------------|---|-----|--|-------------|---|-----|-----------------------------------|
| | | | K | Rp. | K | Rp. | K | Rp. | K | Rp. | K | Rp. | K | Rp. | K | Rp. | |
| 1 | 2 | 3 | 4 | | 5 | | 6 | | 7 | | 8=7/6*100% | | 9 = 5 + 7 | | 10= 9/4*100% | | 11 |
| 7.01.01.09 | Pemeliharaan Barang Milik Daerah Penunjang Urusan Pemerintahan Daerah | persentase barang milik daerah yang terpelihara dengan baik | | | | 55,984,946 | 100 | 86,324,166 | 12 | 84,417,809 | 12 | 98 | 12 | 140,402,755 | | | |
| 7.01.01.09.01 | Penyediaan Jasa Pemeliharaan, Biaya Pemeliharaan, dan Pajak Kendaraan Perorangan Dinas atau Kendaraan Dinas Jabatan | Jumlah service, suku cadang, BBM dan pajak kendaraan yang tersedia | | | | 44,791,946 | 12 | 67,905,718 | 12 | 66,557,709 | 100 | 98 | 12 | 111,349,655 | | | |
| 7.01.01.09.06 | Pemeliharaan Peralatan dan Mesin Lainnya | Jumlah pemeliharaan peralatan kantor yang terlaksana | | | | 2,976,500 | 12 | 2,024,000 | 12 | 1,470,000 | 100 | 73 | 12 | 4,446,500 | | | |
| 7.01.01.09.09 | Pemeliharaan/rehabilitasi Gedung Kantor dan Bangunan Lainnya | Jumlah gedung yang dipelihara | | | | 9,216,500 | 1 | 16,394,448 | 1 | 16,390,100 | 100 | 100 | 1 | 25,606,600 | | | |
| 7.01.02 | PROGRAM PENYELenggaraAN PEMERINTAHAN DAN PELAYANAN PUBLIK | Prosentase Layanan Penyelenggaraan Pemerintahan Dan Pelayanan Publik | 100 | 19,991,563 | | 4,966,500 | 100 | 4,681,000 | 75 | 4,660,500 | 75 | 100 | 75 | 9,627,000 | 75 | 48 | |
| 7.01.02.02 | Penyelenggaraan Urusan Pemerintahan yang tidak Dilaksanakan oleh Unit Kerja Perangkat Daerah yang Ada di Kecamatan | Jumlah layanan masyarakat yang berkualitas | | | 4 | 4,966,500 | 2 | 4,681,000 | | 3,802,000 | 0 | 81 | | 8,768,500 | | | |
| 7.01.02.02.03 | Peningkatan Efektifitas Pelaksanaan Pelayanan kepada Masyarakat di Wilayah Kecamatan | Jumlah penyelenggaraan pelayanan kecamatan yang terlaksana | | | 4 | 4,966,500 | 1 | 4,681,000 | 1 | 3,802,000 | 100 | 81 | 1 | 8,768,500 | | | |
| 7.01.03 | PROGRAM PEMBERDAYAAN MASYARAKAT DESA DAN KELURAHAN | Persentase Layanan Pemberdayaan Masyarakat Desa Dan Kelurahan | 100 | 93,901,907 | 100 | 28,381,000 | 100 | 61,769,040 | 99 | 60,935,000 | 99 | 99 | 99 | 89,316,000 | 99 | 95 | |
| 7.01.03.01 | Koordinasi Kegiatan Pemberdayaan Desa | Persentase koordinasi kegiatan pemberdayaan desa | | | 100 | 12,606,500 | 100 | 29,607,091 | 98 | 28,919,500 | 98 | 98 | 98 | 41,526,000 | | | |
| 7.01.03.01.01 | Peningkatan Partisipasi Masyarakat dalam Forum Musyawarah Perencanaan Pembangunan di Desa | Jumlah rapat koordinasi yang terselenggara | | | 3 | 2,086,500 | 3 | 8,797,600 | 3 | 8,350,000 | 100 | 95 | 3 | 10,436,500 | | | |
| 7.01.03.01.02 | Sinkronisasi Program Kerja dan Kegiatan Pemberdayaan Masyarakat yang dilakukan oleh Pemerintah dan Swasta di Wilayah Kerja Kecamatan | Jumlah Dokumen Sinkronisasi Program Kerja dan Kegiatan Pemberdayaan Masyarakat yang Dilakukan oleh Pemerintah dan Swasta di Wilayah Kerja Kecamatan (dokumen) | | | 2 | | 2 | 2,236,300 | 5 | 2,223,000 | 250 | 99 | 5 | 2,223,000 | | | |
| 7.01.03.01.03 | Peningkatan Efektifitas Kegiatan Pemberdayaan Masyarakat di Wilayah Kecamatan | Jumlah penyelenggaraan pemberdayaan masyarakat dan pembangunan yang terlaksana | | | 5 | 10,520,000 | 4 | 18,573,191 | 2 | 18,346,500 | 50 | 99 | 2 | 28,866,500 | | | |
| 7.01.03.03 | Pemberdayaan Lembaga Kemasyarakatan Tingkat Kecamatan | Persentase Pemberdayaan Lembaga Kemasyarakatan yang terselenggara | 100 | 15,774,500 | 100 | 32,161,949 | 100 | 32,015,500 | 100 | 32,015,500 | 100 | 100 | 100 | 47,790,000 | | | |
| 7.01.03.03.01 | Penyelenggaraan Lembaga Kemasyarakatan | Jumlah kegiatan PKK yang dilaksanakan | | | 2 | 4,945,500 | 4 | 13,235,349 | | 13,156,500 | 0 | 99 | | 18,102,000 | | | |
| 7.01.03.03.02 | Peningkatan Kapasitas Lembaga Kemasyarakatan | Jumlah peningkatan kapasitas lembaga kemasyarakatan yang dilaksanakan | | | 2 | 4,285,500 | 1 | 5,939,600 | | 5,903,000 | 0 | 99 | | 10,188,500 | | | |
| 7.01.03.03.04 | Fasilitasi Pengembangan Usaha Ekonomi Masyarakat | Jumlah pengembangan usaha ekonomi masyarakat yang dilaksanakan | | | 2 | 2,546,000 | 2 | 11,046,000 | 2 | 11,028,000 | 100 | 100 | 2 | 13,574,000 | | | |
| 7.01.03.03.05 | Fasilitasi Pemanfaatan Teknologi Tepat Guna | Jumlah kegiatan pemanfaatan teknologi tepat guna yang dilaksanakan | | | 1 | 2,410,500 | | 1,941,000 | | 1,928,000 | | 99 | | 4,338,500 | | | |
| 7.01.04 | PROGRAM KOORDINASI KETENTERAMAN DAN KETERTIBAN UMUM | Persentase Layanan Ketenteraman dan Ketertiban Umum | 100 | 48,445,313 | 100 | 110,040,930 | 100 | 71,778,430 | 95 | 68,218,250 | 95 | 95 | 95 | 178,259,180 | 95 | 368 | |
| 7.01.04.01 | Koordinasi Upaya Penyelenggaraan Ketenteraman dan Ketertiban Umum | Persentase koordinasi penyelenggaraan Ketenteraman dan Ketertiban Umum Yang Terlaksana | | | 100 | 100,332,930 | 100 | 41,619,040 | 98 | 40,788,750 | 98 | 98 | 98 | 141,121,680 | | | |
| 7.01.04.01.01 | Sinergitas dengan Kepolisian Negara Republik Indonesia, Tentara Nasional Indonesia dan Instansi Vertikal di Wilayah Kecamatan | Jumlah penyelenggaraan ketenteraman dan ketertiban yang terlaksana | | | | 100,332,930 | 1 | 41,619,040 | 4 | 40,788,750 | 400 | 98 | 4 | 141,121,680 | | | |
| 7.01.04.02 | Koordinasi Penerapan dan Penegakan Peraturan Daerah dan Peraturan Kepala Daerah | Jumlah fasilitasi penegakan Perda dan Pengawasan Perijinan | | | | 9,708,000 | | 30,159,390 | | 27,429,500 | | 91 | | 37,137,500 | | | |

| Kode | Urusan / Bidang Urusan Pemerintahan Daerah dan Program / Kegiatan | Indikator Kinerja Program (outcome) / Kegiatan (output) / Sub Kegiatan (output) | Capaian Kinerja P-RPJMD pada Tahun 2023 (Akhir Periode RPJMD) | | Realisasi Capaian Kinerja RKPD s/d Tahun 2021 | | Target Kinerja dan Anggaran RKPD Tahun berjalan yg dievaluasi Tahun 2022 | | Realisasi Capaian Kinerja dan Anggaran RKPD yang Dievaluasi Tahun 2022 | | Tingkat Capaian Kinerja dan Realisasi Anggaran RKPD (%) | | Realisasi Kinerja dan Anggaran RKPD s/d Tahun 2022 | | Tingkat Capaian Kinerja & Realisasi Anggaran RPJMD s/d (%) Tahun 2022 | | Perangkat Daerah Penanggung Jawab |
|---------------|--|---|---|---------------|---|---------------|--|---------------|--|---------------|---|-----|--|---------------|---|-----|-----------------------------------|
| | | | K | Rp. | K | Rp. | K | Rp. | K | Rp. | K | Rp. | K | Rp. | K | Rp. | |
| 1 | 2 | 3 | 4 | | 5 | | 6 | | 7 | | 8=7/6*100% | | 9 = 5 + 7 | | 10= 9/4*100% | | 11 |
| 7.01.04.02.01 | Koordinasi/Sinergi Dengan Perangkat Daerah yang Tugas dan Fungsinya di Bidang penegakan Peraturan perundang-undangan, dan /atau Kepolisian negara Republik Indonesia | Jumlah kegiatan sosialisasi yang terlaksana | | | | 9,708,000 | | 30,159,390 | | 27,429,500 | | 91 | | 37,137,500 | | | |
| 7.01.05 | PROGRAM PENYELENGGARAAN URUSAN PEMERINTAHAN UMUM | <i>Persentase Layanan Penyelenggaraan Urusan Pemerintahan Umum</i> | 100 | 61,512,500 | 100 | 5,902,000 | 100 | 17,955,640 | 75 | 17,901,000 | 75 | 100 | 75 | 23,803,000 | 75 | 39 | |
| 7.01.05.01 | Penyelenggaraan Urusan Pemerintahan Umum sesuai Penugasan Kepala Daerah | <i>Persentase Layanan Penyelenggaraan Urusan Pemerintahan Umum sesuai Penugasan Kepala Daerah yang terlaksana</i> | | | 100 | 5,902,000 | 100 | 17,955,640 | | 17,901,000 | 0 | 100 | | 23,803,000 | | | |
| 7.01.05.01.03 | Pembinaan Persatuan dan Kesatuan Bangsa | <i>Peringatan PHBN dan Hari Jadi Kabupaten Madiun yang diselenggarakan dengan baik</i> | | | 2 | | | 5,759,000 | | 5,743,000 | 0 | 100 | | 5,743,000 | | | |
| 7.01.05.01.04 | Pembinaan Kerukunan Antarsuku dan Intrasuku, Umat Beragama, Ras, dan Golongan Lainnya Guna mewujudkan Stabilitas Keamanan Lokal, Regional, dan Nasional | <i>Jumlah fasilitasi Kampung Pesilat yang diselenggarakan</i> | | | 4 | 5,902,000 | 2 | 12,196,640 | 2 | 12,158,000 | 100 | 100 | 2 | 18,060,000 | | | |
| 7.01.06 | PROGRAM PEMBINAAN DAN PENGAWASAN PEMERINTAHAN DESA | <i>Persentase Layanan Pembinaan Dan Pengawasan Pemerintahan Desa</i> | 100 | 220,878,931 | 100 | 57,039,750 | 75 | 55,841,600 | 75 | 55,780,000 | 100 | 100 | 75 | 112,819,750 | 75 | 51 | |
| 7.01.06.01 | Fasilitasi, Rekomendasi dan Koordinasi Pembinaan dan Pengawasan Pemerintahan Desa | <i>Persentase Fasilitasi, Rekomendasi dan Koordinasi Pembinaan dan Pengawasan Pemerintahan Desa Yang Terlaksana</i> | | | 100 | 57,039,750 | 100 | 55,841,600 | | 55,780,000 | 0 | 100 | | 112,819,750 | | | |
| 7.01.06.01.02 | Fasilitasi Administrasi Tata Pemerintahan Desa | <i>Jumlah penyelenggaraan tata pemerintahan yang terlaksana</i> | | | 3 | 6,187,500 | 6 | 23,321,600 | | 23,309,000 | 0 | 100 | | 29,496,500 | | | |
| 7.01.06.01.03 | Fasilitasi Pengelolaan Keuangan Desa dan Pendayagunaan Aset Desa | <i>Jumlah fasilitasi pengelolaan keuangan desa dan pendayagunaan aset</i> | | | 10 | 1,240,000 | 0 | 0 | | 0 | | | | 1,240,000 | | | |
| 7.01.06.01.06 | Fasilitasi Pelaksanaan Pemilihan Kepala Desa | <i>Jumlah penyelenggaraan pilkades dan pengisian perangkat desa yang terlaksana</i> | | | 6 | 49,612,250 | 6 | 8,851,000 | 6.00 | 8,849,000 | 100 | 100 | 6.00 | 58,461,250 | | | |
| 7.01.06.01.07 | Fasilitasi Pelaksanaan Tugas dan Fungsi Badan permusyawaratan Desa | <i>Jumlah dokumen fasilitasi dalam rangka Pelaksanaan Tugas dan Fungsi Badan permusyawaratan Desa</i> | | | | | | 3,455,200 | 1 | 3,418,000 | | 99 | 1 | 3,418,000 | | | |
| 7.01.06.01.07 | Rekomendasi Pengangkatan dan Pemberhentian Perangkat Desa | <i>Jumlah desa yang melaksanakan pengisian perangkat desa</i> | | | | | 6 | 20,213,800 | 1 | 20,204,000 | 17 | 100 | 1 | 20,204,000 | | | |
| 7 | UNSUR KEWILAYAHAN | | | | | | | | | | | | | | | | Kecamatan Saradan |
| 7.01.01 | PROGRAM PENUNJANG URUSAN PEMERINTAHAN DAERAH KABUPATEN / KOTA | <i>Terselenggaranya Program Penunjang Pemerintahan Daerah Kabupaten /Kota</i> | 100 | 8,364,142,925 | 100 | 2,396,917,440 | 100 | 2,707,027,709 | 100 | 2,431,523,479 | 100 | 90 | 100 | 4,828,440,919 | 100 | 58 | |
| 7.01.01.02 | Administrasi keuangan perangkat daerah | <i>Terpenuhinya Administrasi Keuangan Perangkat Daerah</i> | | | 100 | 2,172,993,616 | | 2,348,294,087 | | 2,079,624,957 | | 89 | | 4,252,618,573 | | | |
| 7.01.01.02.01 | Penyediaan gaji dan tunjangan asn | <i>Tersedianya Gaji dan Tunjangan ASN</i> | | | | 2,172,993,616 | 12 | 2,348,294,087 | 12 | 2,079,624,957 | 100 | 89 | 12 | 4,252,618,573 | | | |
| | | <i>Tersedianya Gaji dan Tunjangan ASN</i> | | | 1 | | | | | | | | | | | | |
| 7.01.01.05 | Administrasi Kepegawaian Perangkat Daerah | | | | | | | 0 | | 0 | | | | 0 | | | |
| 7.01.01.05.10 | Sosialisasi Peraturan Perundang-Undangan | <i>Jumlah Orang yang Mengikuti Sosialisasi Peraturan PerundangUndangan</i> | | | | | 0 | 0 | | 0 | | | | 0 | | | |
| 7.01.01.06 | Administrasi umum perangkat daerah | <i>Tersedianya Administrasi Umum Perangkat Daerah yang Terlaksana</i> | | | 1 | 128,354,448 | | 147,104,472 | | 146,826,119 | | 100 | | 275,180,567 | | | |
| 7.01.01.06.01 | penyediaan komponen instalasi listrik/ penerangan bangunan kantor | <i>Jumlah Paket Komponen Instalasi Listrik/Penerangan Bangunan Kantor yang Disediakan</i> | | | | 11,892,410 | 12 | 5,556,000 | 12 | 5,553,250 | 100 | 100 | 12 | 17,445,660 | | | |
| | | <i>Tersedianya kebutuhan komponen Instalasi listrik</i> | | | 1 | | | | | | | | | | | | |

| Kode | Urusan / Bidang Urusan Pemerintahan Daerah dan Program / Kegiatan | Indikator Kinerja Program (outcome) / Kegiatan (output) / Sub Kegiatan (output) | Capaian Kinerja P-RPJMD pada Tahun 2023 (Akhir Periode RPJMD) | | Realisasi Capaian Kinerja RKPD s/d Tahun 2021 | | Target Kinerja dan Anggaran RKPD Tahun berjalan yg dievaluasi Tahun 2022 | | Realisasi Capaian Kinerja dan Anggaran RKPD yang Dievaluasi Tahun 2022 | | Tingkat Capaian Kinerja dan Realisasi Anggaran RKPD (%) | | Realisasi Kinerja dan Anggaran RKPD s/d Tahun 2022 | | Tingkat Capaian Kinerja & Realisasi Anggaran RPJMD s/d (%) Tahun 2022 | | Perangkat Daerah Penanggung Jawab |
|---------------|--|---|---|------------|---|-------------|--|-------------|--|-------------|---|-----|--|-------------|---|-----|-----------------------------------|
| | | | K | Rp. | K | Rp. | K | Rp. | K | Rp. | K | Rp. | K | Rp. | K | Rp. | |
| 1 | 2 | 3 | 4 | | 5 | | 6 | | 7 | | 8=7/6*100% | | 9 = 5 + 7 | | 10= 9/4*100% | | 11 |
| 7.01.01.06.02 | Penyediaan peralatan dan perlengkapan kantor | Jumlah Paket Peralatan dan Perlengkapan Kantor yang Disediakan(bulan) Tersedianya Peralatan Rumah Tangga | | | 1 | 15,025,000 | 12 | 11,738,150 | 12 | 11,729,800 | 100 | 100 | 12 | 26,754,800 | | | |
| 7.01.01.06.03 | Penyediaan Peralatan Rumah Tangga | Tersedianya Bahan Logistik Kantor | | | 1 | 91,134,548 | 12 | 5,320,000 | 12 | 5,300,000 | 100 | 100 | 12 | 96,434,548 | | | |
| 7.01.01.06.04 | Penyediaan Bahan Logistik Kantor | Jumlah Paket Bahan Logistik Kantor yang Disediakan (bulan) | | | | | 12 | 23,608,913 | 12 | 23,594,250 | 100 | 100 | 12 | 23,594,250 | | | |
| 7.01.01.06.05 | Penyediaan barang cetakan dan penggandaan | Tersedianya Barang Cetakan dan Penggandaan | | | 1 | 8,402,490 | | 16,136,359 | | 16,134,000 | | 100 | | 24,536,490 | | | |
| 7.01.01.06.06 | Penyediaan bahan bacaan dan peraturan perundang-undangan | Jumlah Dokumen Bahan Bacaan dan Peraturan Perundang-Undangan yang Disediakan(bulan) Tersedianya Bahan Bacaan dan Peraturan Perundang-Undangan | | | 1 | 1,900,000 | 12 | 2,400,000 | 12 | 2,300,000 | 100 | 96 | 12 | 4,200,000 | | | |
| 7.01.01.06.08 | Fasilitasi Kunjungan Tamu | Jumlah Laporan Fasilitasi Kunjungan Tamu | | | | | 12 | 6,759,750 | 12 | 6,750,000 | 100 | 100 | 12 | 6,750,000 | | | |
| 7.01.01.06.09 | Penyelenggaraan rapat koordinasi dan konsultasi skpd | Tersedianya Penyelenggaraan Rapat Koordinasi dan Konsultasi SKPD | | | 1 | 130,971,820 | | 75,585,300 | | 75,464,819 | | 100 | | 206,436,639 | | | |
| 7.01.01.08 | Penyediaan jasa penunjang urusan pemerintahan daerah | Tersedianya jasa penunjang urusan pemerintahan daerah | | | 1 | 80,294,376 | | 89,072,500 | | 85,613,140 | | 96 | | 165,907,516 | | | |
| 7.01.01.08.02 | Penyediaan jasa komunikasi sumber daya air dan listrik | Tersedianya jasa komunikasi dan sumber daya air | | | 1 | 13,544,376 | | 20,327,500 | | 17,006,640 | | 84 | | 30,551,016 | | | |
| 7.01.01.08.03 | Penyediaan Jasa Peralatan dan Perlengkapan Kantor | Jumlah Laporan Penyediaan Jasa Peralatan dan Perlengkapan Kantor yang Disediakan | | | | | | 1,895,000 | | 1,856,500 | | 98 | | 1,856,500 | | | |
| 7.01.01.08.04 | Penyediaan jasa pelayanan umum kantor | Tersedianya Jasa Pelayanan Umum Kantor | | | 1 | 66,750,000 | | 66,850,000 | | 66,750,000 | | 100 | | 133,500,000 | | | |
| 7.01.01.09 | Pemeliharaan Barang Milik Daerah Penunjang Urusan Pemerintahan Daerah | Terlaksananya Rapat koordinasi Seksi Pelayanan | | | 1 | 15,275,000 | | 122,556,650 | | 119,459,263 | | 97 | | 134,734,263 | | | |
| 7.01.01.09.01 | Penyediaan Jasa Pemeliharaan, Biaya Pemeliharaan, dan Pajak Kendaraan Perorangan Dinas atau Kendaraan Dinas Jabatan | Terlaksananya Rapat Koordinasi Seksi Pelayanan | | | 1 | 1,875,000 | | 94,999,900 | | 91,930,579 | | 97 | | 93,805,579 | | | |
| 7.01.01.09.06 | Pemeliharaan Peralatan dan Mesin Lainnya | Jumlah Peralatan dan Mesin Lainnya yang Dipelihara | | | 100 | | | 7,556,750 | | 7,548,000 | | 100 | | 7,548,000 | | | |
| 7.01.01.09.09 | Pemeliharaan/Rehabilitasi Gedung Kantor dan Bangunan Lainnya | Jumlah Gedung Kantor dan Bangunan Lainnya yang Dipelihara/Direhabilitasi | | | | | | 20,000,000 | | 19,980,684 | | 100 | | 19,980,684 | | | |
| 7.01.02 | PROGRAM PENYELENGGARAAN PEMERINTAHAN DAN PELAYANAN PUBLIK | | 100 | 93,460,859 | | 1,875,000 | 100 | 35,322,000 | 100 | 35,308,975 | 100 | 100 | 100 | 37,183,975 | 100 | 40 | |
| 7.01.02.01 | Penyelenggaraan Urusan Pemerintahan yang tidak Dilaksanakan oleh Unit Kerja Perangkat Daerah yang Ada di Kecamatan | Terlaksananya Rapat koordinasi Seksi Pelayanan | | | 1 | 1,875,000 | | 35,322,000 | | 35,308,975 | | 100 | | 37,183,975 | | | |
| 7.01.02.01.03 | Peningkatan Efektifitas Pelaksanaan Pelayanan kepada Masyarakat di Wilayah Kecamatan | Terlaksananya Rapat Koordinasi Seksi Pelayanan | | | 1 | 1,875,000 | | 35,322,000 | | 35,308,975 | | 100 | | 37,183,975 | | | |
| 7.01.03 | PROGRAM PEMBERDAYAAN MASYARAKAT DESA DAN KELURAHAN | Terselenggaranya Program Pemberdayaan Masyarakat Desa dan Kelurahan | 100 | 61,512,500 | 4 | 3,707,200 | 4 | 67,285,600 | 4 | 67,270,965 | 100 | 100 | 4 | 70,978,165 | 4 | 115 | |
| 7.01.03.01 | Koordinasi Kegiatan Pemberdayaan Desa | | | | | 3,707,200 | | 67,285,600 | | 67,270,965 | | 100 | | 70,978,165 | | | |
| 7.01.03.01.02 | Sinkronisasi Program Kerja dan Kegiatan Pemberdayaan Masyarakat yang Dilakukan oleh Pemerintah dan Swasta di Wilayah Kerja Kecamatan | Jumlah Dokumen Sinkronisasi Program Kerja dan Kegiatan Pemberdayaan Masyarakat yang Dilakukan oleh Pemerintah dan Swasta di Wilayah Kerja Kecamatan | | | | | | 52,877,500 | | 52,863,265 | | 100 | | 52,863,265 | | | |

| Kode | Urusan / Bidang Urusan Pemerintahan Daerah dan Program / Kegiatan | Indikator Kinerja Program (outcome) / Kegiatan (output) / Sub Kegiatan (output) | Capaian Kinerja P-RPJMD pada Tahun 2023 (Akhir Periode RPJMD) | | Realisasi Capaian Kinerja RKPD s/d Tahun 2021 | | Target Kinerja dan Anggaran RKPD Tahun berjalan yg dievaluasi Tahun 2022 | | Realisasi Capaian Kinerja dan Anggaran RKPD yang Dievaluasi Tahun 2022 | | Tingkat Capaian Kinerja dan Realisasi Anggaran RKPD (%) | | Realisasi Kinerja dan Anggaran RKPD s/d Tahun 2022 | | Tingkat Capaian Kinerja & Realisasi Anggaran RPJMD s/d (%) Tahun 2022 | | Perangkat Daerah Penanggung Jawab |
|---------------|--|---|---|---------------|---|---------------|--|---------------|--|---------------|---|-----|--|---------------|---|-----|-----------------------------------|
| | | | K | Rp. | K | Rp. | K | Rp. | K | Rp. | K | Rp. | K | Rp. | K | Rp. | |
| 1 | 2 | 3 | 4 | | 5 | | 6 | | 7 | | 8=7/6*100% | | 9 = 5 + 7 | | 10= 9/4*100% | | 11 |
| 7.01.03.01.03 | Peningkatan efektifitas kegiatan pemberdayaan masyarakat di wilayah kecamatan | Terlaksananya Musrenbang, Rapat Koordinasi Seksi Pemberdayaan Masyarakat Desa dan Pembangunan | | | 4 | 3,707,200 | | 14,408,100 | | 14,407,700 | | 100 | | 18,114,900 | | | |
| 7.01.04 | PROGRAM KOORDINASI KETENTRAMAN DAN KETERTIBAN UMUM | <i>Terseleenggaranya Program Koordinasi Ketentraman dan Ketertiban Umum</i> | 100 | 48,445,313 | 3 | 15,190,000 | 3 | 37,517,000 | 3 | 37,516,185 | 100 | 100 | 3 | 52,706,185 | 3 | 109 | |
| 7.01.04.02 | Koordinasi Penerapan dan Penegakan Peraturan Daerah dan Peraturan Kepala Daerah | <i>Terlaksananya Koordinasi Upaya Penyelenggaraan Ketentraman dan Ketertiban Umum</i> | | | 3 | 15,190,000 | | 37,517,000 | | 37,516,185 | | 100 | | 52,706,185 | | | |
| 7.01.04.02.01 | Koordinasi/Sinergi Dengan Perangkat Daerah yang Tugas dan Fungsinya di Bidang Penegakan Peraturan Perundang-Undangan dan/atau Kepolisian Negara Republik Indonesia | Terlaksananya Bimtek Satlinmas, Patroli dan Yustisi dalam Rangka Penguatan Penangan Covid-19 | | | 2 | 15,190,000 | | 37,517,000 | | 37,516,185 | | 100 | | 52,706,185 | | | |
| 7.01.06 | PROGRAM PEMBINAAN DAN PENGAWASAN PEMERINTAHAN DESA | <i>Terseleenggaranya Pembinaan dan Pengawasan Pemerintahan Desa</i> | 100 | 303,663,838 | 4 | 35,619,640 | 3 | 53,402,800 | 3 | 53,318,325 | 100 | 100 | 3 | 88,937,965 | 3 | 29 | |
| 7.01.06.01 | Fasilitasi, Rekomendasi dan Koordinasi Pembinaan dan Pengawasan Pemerintahan Desa | <i>Persentase Fasilitasi, Rekomendasi dan Koordinasi Pembinaan dan Pengawasan Pemerintahan Desa yang Terlaksana</i> | | | | 35,619,640 | | 53,402,800 | | 53,318,325 | | 100 | | 88,937,965 | | | |
| 7.01.06.01.02 | Fasilitasi administrasi tata pemerintahan desa | Terlaksananya Rapat Koordinasi Seksi Tata Pemerintahan Desa | | | 1 | 35,619,640 | 1 | 53,402,800 | 1.00 | 53,318,325 | 100 | 100 | 1.00 | 88,937,965 | | | |
| | Fasilitasi Pelaksanaan Pengangkatan Dan Pemberhentian Perangkat Desa | Terlaksananya Pengangkatan Dan Pemberhentian Perangkat Desa | | | | | 11 | 14,690,000 | 11.00 | 12,483,557 | 100 | 85 | 11.00 | 12,483,557 | | | |
| 7 | UNSUR KEWILAYAHAN | | | | | | | | | | | | | | | | Kecamatan Jiwan |
| 7.01.01 | PROGRAM PENUNJANG URUSAN PEMERINTAHAN DAERAH KABUPATEN / KOTA | <i>Persentase Layanan Penyelenggaraan Pemerintahan Dan Pelayanan Publik Sesuai Ketentuan</i> | | 8,612,517,180 | 100 | 2,272,750,583 | 100 | 2,563,530,459 | 75 | 2,361,698,766 | 75 | 92 | 75 | 4,634,449,349 | | 54 | |
| 7.01.01.01 | Perencanaan, Penganggaran, dan Evaluasi Kinerja Perangkat Daerah | <i>Jumlah Dokumen Pemerintahan yang disusun sesuai peraturan</i> | | | | 5,388,000 | 14 | 48,301,100 | 18 | 48,161,400 | 129 | 100 | 18 | 53,549,400 | | | |
| 7.01.01.01.06 | Koordinasi dan Penyusunan Laporan Capaian Kinerja dan Ikhtisar Realisasi Kinerja SKPD | <i>Jumlah dokumen pemerintahan yang sesuai dengan peraturan yang berlaku</i> | | | | 5,388,000 | 14 | 48,301,100 | 18 | 48,161,400 | 129 | 100 | 18 | 53,549,400 | | | |
| | | <i>Jumlah Laporan Capaian Kinerja dan Ikhtisar Realisasi Kinerja SKPD dan Laporan Hasil Koordinasi Penyusunan Laporan Capaian Kinerja dan Ikhtisar Realisasi Kinerja SKPD</i> | | | | | | | | 0 | | | | | | | |
| 7.01.01.02 | Administrasi Keuangan Perangkat Daerah | <i>Persentase Administrasi keuangan yang dilaksanakan</i> | | | 14 | 1,990,635,100 | 100 | 2,132,490,114 | 12 | 1,887,425,996 | 12 | 89 | 12 | 3,878,061,096 | | | |
| | | <i>Terpenuhinya Administrasi Keuangan Perangkat Daerah</i> | | | 12 | 1,990,635,100 | 12 | 2,132,490,114 | 12 | 1,887,425,996 | 100 | 89 | 12 | 3,878,061,096 | | | |
| 7.01.01.02.01 | Penyediaan Gaji dan Tunjangan ASN | <i>Gaji ASN yang dibayarkan Tersedianya Gaji dan Tunjangan ASN</i> | | | | | | | | | | | | | | | |
| 7.01.01.05 | Administrasi Kepegawaian Perangkat Daerah | <i>Persentase administrasi kepegawaian perangkat daerah yang terlaksana</i> | | | 100 | 8,250,000 | 0 | 0 | 0 | 0 | | | 0 | 8,250,000 | | | |
| 7.01.01.05.10 | Sosialisasi Peraturan Perundang-Undangan | <i>Jumlah Orang yang Mengikuti Sosialisasi Peraturan PerundangUndangan</i> | | | 0 | 8,250,000 | 100 | 0 | 0 | 0 | 0 | | 0 | 8,250,000 | | | |
| | | <i>Jumlah pengadaan Pakaian Dinas beserta atribut kelengkapannya</i> | | | | | | | | | | | | | | | |
| 7.01.01.06 | Administrasi Umum Perangkat Daerah | <i>Persentase Layanan Umum yang tersedia</i> | | | 12 | 86,345,340 | 100 | 140,954,395 | 3 | 140,664,454 | 3 | 100 | 3 | 227,009,794 | | | |
| | | <i>Administrasi umum yang dipenuhi</i> | | | | | | | | | | | | | | | |
| 7.01.01.06.01 | Penyediaan Komponen Instalasi Listrik/Penerangan Bangunan Kantor | <i>Alat penerangan kantor yang tersedia</i> | | | 12 | 1,040,500 | 12 | 2,550,750 | 3 | 2,550,500 | 25 | 100 | 3 | 3,591,000 | | | |
| | | <i>Tersedianya kebutuhan komponen Instalasi Listrik</i> | | | | | | | | | | | | | | | |

| Kode | Urusan / Bidang Urusan Pemerintahan Daerah dan Program / Kegiatan | Indikator Kinerja Program (outcome) / Kegiatan (output) / Sub Kegiatan (output) | Capaian Kinerja P-RPJMD pada Tahun 2023 (Akhir Periode RPJMD) | | Realisasi Capaian Kinerja RKPD s/d Tahun 2021 | | Target Kinerja dan Anggaran RKPD Tahun berjalan yg dievaluasi Tahun 2022 | | Realisasi Capaian Kinerja dan Anggaran RKPD yang Dievaluasi Tahun 2022 | | Tingkat Capaian Kinerja dan Realisasi Anggaran RKPD (%) | | Realisasi Kinerja dan Anggaran RKPD s/d Tahun 2022 | | Tingkat Capaian Kinerja & Realisasi Anggaran RPJMD s/d (%) Tahun 2022 | | Perangkat Daerah Penanggung Jawab |
|---------------|---|---|---|------------|---|------------|--|-------------|--|-------------|---|-----|--|-------------|---|-----|-----------------------------------|
| | | | K | Rp. | K | Rp. | K | Rp. | K | Rp. | K | Rp. | K | Rp. | K | Rp. | |
| 1 | 2 | 3 | 4 | | 5 | | 6 | | 7 | | 8=7/6*100% | | 9 = 5 + 7 | | 10= 9/4*100% | | 11 |
| 7.01.01.06.02 | Penyediaan Peralatan dan Perlengkapan Kantor | Jumlah Paket Peralatan dan Perlengkapan Kantor yang Disediakan (paket) Alat tulis kantor dan benda pos yang tersedia | | | 12 | 9,990,000 | 12 | 8,437,710 | 3 | 8,410,500 | 25 | 100 | 3 | 18,400,500 | | | |
| 7.01.01.06.03 | Penyediaan Peralatan Rumah Tangga | Tersedianya Peralatan Rumah Tangga | | | 12 | 7,790,590 | 12 | 7,277,105 | 3 | 7,258,250 | 25 | 100 | 3 | 15,048,840 | | | |
| 7.01.01.06.04 | Penyediaan Bahan Logistik Kantor | Jumlah Paket Bahan Logistik Kantor yang Disediakan | | | | | 12 | 4,312,500 | 3 | 4,312,500 | 25 | 100 | 3 | 4,312,500 | | | |
| 7.01.01.06.05 | Penyediaan Barang Cetak dan Penggandaan | Barang cetak, pengadaan dan souvenir yang tersedia Tersedianya Barang Cetak dan Penggandaan | | | 12 | 6,514,250 | 12 | 8,695,830 | 3 | 8,679,835 | 25 | 100 | 3 | 15,194,085 | | | |
| 7.01.01.06.06 | Penyediaan Bahan Bacaan dan Peraturan Perundang-undangan | Bahan bacaan/surat kabar yang tersedia Tersedianya Bahan Bacaan dan Peraturan Perundang-Undangan | | | 12 | 1,800,000 | 12 | 1,980,000 | 3 | 1,800,000 | 25 | 91 | 3 | 3,600,000 | | | |
| 7.01.01.06.09 | Penyelenggaraan Rapat Koordinasi dan Konsultasi SKPD | Mamin rapat, perjalanan dinas dalam dan luar daerah yang tersedia Tersedianya Penyelenggaraan Rapat Koordinasi dan Konsultasi SKPD | | | 12 | 59,210,000 | 12 | 107,700,500 | | 107,652,869 | 0 | 100 | | 166,862,869 | | | |
| 7.01.01.07 | Pengadaan Barang Milik Daerah Penunjang Urusan Pemerintah Daerah | Persentase barang milik daerah penunjang urusan pemerintah daerah yang tersedia Kebutuhan Pengadaan Barang Milik Daerah Penunjang urusan Pemerintah Daerah yang tersedia | | | | 33,253,000 | 100 | 31,319,550 | 100 | 31,313,100 | 100 | 100 | 100 | 64,566,100 | | | |
| 7.01.01.07.05 | Pengadaan Mebel | Jumlah Paket Mebel yang Disediakan | | | | | 1 | 5,307,300 | 1 | 5,305,800 | 100 | 100 | 1 | 5,305,800 | | | |
| 7.01.01.07.06 | Pengadaan Peralatan dan Mesin Lainnya | Jumlah Unit Peralatan dan Mesin Lainnya yang Disediakan Tersedianya kebutuhan Peralatan dan mesin Kantor | | | 7 | 33,253,000 | 4 | 26,012,250 | 4 | 26,007,300 | 100 | 100 | 4 | 59,260,300 | | | |
| 7.01.01.08 | Penyediaan Jasa Penunjang Urusan Pemerintahan Daerah | Persentase jasa penunjang urusan pemerintahan daerah yang tercukupi Tersedianya jasa penunjang urusan pemerintahan daerah | | | | 87,347,421 | 100 | 107,980,500 | | 106,440,422 | 0 | 99 | | 193,787,843 | | | |
| 7.01.01.08.02 | Penyediaan Jasa Komunikasi, Sumber Daya Air dan Listrik | Listrik, air dan telpon yang tercukupi Listrik, Internet dan Telepon yang terpenuhi | | | 12 | 19,520,989 | 12 | 23,788,600 | 12 | 22,345,048 | 100 | 94 | 12 | 41,866,037 | | | |
| 7.01.01.08.04 | Penyediaan Jasa Pelayanan Umum Kantor | tenaga kerja non ASN siap pakai Tenaga Kerja Non ASN siap pakai | | | 12 | 67,826,432 | 12 | 84,192,000 | 12 | 84,095,374 | 100 | 100 | 12 | 151,921,806 | | | |
| 7.01.01.09 | Pemeliharaan Barang Milik Daerah Penunjang Urusan Pemerintahan Daerah | persentase barang milik daerah yang terpelihara dengan baik | | | | 61,531,722 | 100 | 102,484,800 | 12 | 147,693,394 | 12 | 144 | 12 | 209,225,116 | | | |
| 7.01.01.09.01 | Penyediaan Jasa Pemeliharaan, Biaya Pemeliharaan, dan Pajak Kendaraan Perorangan Dinas atau Kendaraan Dinas Jabatan | Kendaraan dinas operasional kantor siap pakai Tersediannya Jasa Pemeliharaan, Biaya Pemeliharaan, dan Pajak Kendaraan Perorangan Dinas atau Kendaraan Dinas Jabatan | | | 12 | 53,125,722 | 12 | 89,284,800 | 12 | 89,263,882 | 100 | 100 | 12 | 142,389,604 | | | |
| 7.01.01.09.06 | Pemeliharaan Peralatan dan Mesin Lainnya | Sarana pendukung kantor siap pakai Terlaksananya Pemeliharaan peralatan dan mesin lainnya | | | 12 | 8,406,000 | 12 | 13,200,000 | 6 | 13,163,100 | 50 | 100 | 6 | 21,569,100 | | | |
| 7.01.02 | PROGRAM PENYELENGGARAAN PEMERINTAHAN DAN PELAYANAN PUBLIK | Persentase Layanan Penyelenggaraan Pemerintahan Dan Pelayanan Publik | 100 | 51,612,063 | 100 | 6,670,000 | 100 | 5,030,000 | 75 | 4,995,000 | 75 | 99 | 75 | 11,665,000 | | 23 | |

| Kode | Urusan / Bidang Urusan Pemerintahan Daerah dan Program / Kegiatan | Indikator Kinerja Program (outcome) / Kegiatan (output) / Sub Kegiatan (output) | Capaian Kinerja P-RPJMD pada Tahun 2023 (Akhir Periode RPJMD) | | Realisasi Capaian Kinerja RKPD s/d Tahun 2021 | | Target Kinerja dan Anggaran RKPD Tahun berjalan yg dievaluasi Tahun 2022 | | Realisasi Capaian Kinerja dan Anggaran RKPD yang Dievaluasi Tahun 2022 | | Tingkat Capaian Kinerja dan Realisasi Anggaran RKPD (%) | | Realisasi Kinerja dan Anggaran RKPD s/d Tahun 2022 | | Tingkat Capaian Kinerja & Realisasi Anggaran RPJMD s/d (%) Tahun 2022 | | Perangkat Daerah Penanggung Jawab |
|---------------|---|--|---|------------|---|------------|--|------------|--|------------|---|-----|--|------------|---|-----|-----------------------------------|
| | | | K | Rp. | K | Rp. | K | Rp. | K | Rp. | K | Rp. | K | Rp. | K | Rp. | |
| 1 | 2 | 3 | 4 | | 5 | | 6 | | 7 | | 8=7/6*100% | | 9 = 5 + 7 | | 10= 9/4*100% | | 11 |
| 7.01.02.02 | Penyelenggaraan Urusan Pemerintahan yang tidak Dilaksanakan oleh Unit Kerja Perangkat Daerah yang Ada di Kecamatan | Jumlah layanan masyarakat yang berkualitas | | | | 4,635,000 | 6 | 3,720,000 | | 3,700,000 | 0 | 99 | | 8,335,000 | | | |
| | | Jumlah Koordinasi Penyelenggaraan Kegiatan Pemerintahandi Tingkat Kecamatan Yang Terlaksana | | | 2 | | | | | | | | | | | | |
| 7.01.02.02.03 | Peningkatan Efektifitas Pelaksanaan Pelayanan kepada Masyarakat di Wilayah Kecamatan | Penyelenggaraan monitoring dan evaluasi pemberdayaan masyarakat yang terlaksana | | | | 4,635,000 | 1 | 3,720,000 | 1 | 3,700,000 | 100 | 99 | 1 | 8,335,000 | | | |
| | | Jumlah jenis pelayanan yang dilaksanakan dan Hasil Survey Kepuasan Masyarakat | | | 5 | | | | | | | | | | | | |
| 7.01.02.03 | Koordinasi Pemeliharaan Prasarana dan Sarana Pelayanan Umum | Jumlah Pemeliharaan Prasarana Dan Sarana Pelayanan Umum yang terkoordinasi dengan baik | | | | 2,035,000 | 1 | 1,310,000 | | 1,295,000 | 0 | 99 | | 3,330,000 | | | |
| | | Jumlah layanan masyarakat yang berkualitas | | | 6 | | | | | | | | | | | | |
| 7.01.02.02.01 | Koordinasi/Sinergi dengan Perangkat Daerah dan/atau Instansi Vertikal yang terkait dalam Pemeliharaan Sarana dan Prasarana Pelayanan Umum | Jumlah Dokumen Koordinasi/Sinergi dengan Perangkat Daerah dan/atau Instansi Vertikal yang Terkait dalam Pemeliharaan Sarana dan Prasarana Pelayanan Umum (dokumen) | | | | 2,035,000 | 100 | 1,310,000 | 70 | 1,295,000 | 70 | 99 | 70 | 3,330,000 | | | |
| | | Jumlah Kegiatan Yang Terpublikasi | | | 30 | | | | | | | | | | | | |
| 7.01.03 | PROGRAM PEMBERDAYAAN MASYARAKAT DESA DAN KELURAHAN | Persentase Layanan Pemberdayaan Masyarakat Desa Dan Kelurahan | 100 | 48,666,845 | 100 | 25,029,000 | 100 | 40,773,900 | 75 | 40,572,200 | 75 | 100 | 75 | 65,601,200 | 75 | 135 | |
| 7.01.03.01 | Koordinasi Kegiatan Pemberdayaan Desa | Persentase koordinasi kegiatan pemberdayaan desa | | | | 12,890,000 | 100 | 23,633,100 | | 23,502,200 | 0 | 99 | | 36,392,200 | | | |
| | | Persentase koordinasi kegiatan pemberdayaan desa | | | 2 | | | | | | | | | | | | |
| 7.01.03.01.01 | Peningkatan Partisipasi Masyarakat dalam Forum Musyawarah Perencanaan Pembangunan di Desa | Jumlah Lembaga Kemasyarakatan yang Berpartisipasi Dalam Forum Musyawarah Perencanaan Pembangunan di Desa (Lembaga Kemasyarakatan) | | | | | 3 | 4,127,100 | 3 | 4,107,100 | 100 | 100 | 3 | 4,107,100 | | | |
| 7.01.03.01.02 | Sinkronisasi Program Kerja dan Kegiatan Pemberdayaan Masyarakat yang dilakukan oleh Pemerintah dan Swasta di Wilayah Kerja Kecamatan | Jumlah Dokumen Sinkronisasi Program Kerja dan Kegiatan Pemberdayaan Masyarakat yang Dilakukan oleh Pemerintah dan Swasta di Wilayah Kerja Kecamatan (dokumen) | | | | 11,720,000 | 1 | 2,116,000 | 5 | 2,110,000 | 500 | 100 | 5 | 13,830,000 | | | |
| | | Jumlah Kader PKK yang terampil | | | 12 | | | | | | | | | | | | |
| 7.01.03.01.03 | Peningkatan Efektifitas Kegiatan Pemberdayaan Masyarakat di Wilayah Kecamatan | Penyelenggaraan monitoring dan evaluasi pemberdayaan masyarakat yang terlaksana | | | | 1,170,000 | 1 | 17,390,000 | 2 | 17,285,100 | 200 | 99 | 2 | 18,455,100 | | | |
| | | Jumlah lembaga yang dibina | | | 2 | | | | | | | | | | | | |
| 7.01.03.03 | Pemberdayaan Lembaga Kemasyarakatan Tingkat Kecamatan | Persentase Pemberdayaan Lembaga Kemasyarakatan yang terselenggara | 100 | 12,139,000 | 100 | 17,140,800 | 100 | 17,140,800 | | 17,070,000 | 0 | 100 | | 29,209,000 | | | |
| 7.01.03.03.01 | Penyelenggaraan Lembaga Kemasyarakatan | Jumlah Lembaga Kemasyarakatan yang Diselenggarakan | | | | | 14 | 11,828,000 | 14 | 11,827,000 | 100 | 100 | 14 | 11,827,000 | | | |
| 7.01.03.03.02 | Peningkatan Kapasitas Lembaga Kemasyarakatan | Jumlah Lembaga Kemasyarakatan yang Ditingkatkan Kapasitasnya | | | | | 14 | 1,310,000 | 14 | 1,295,000 | 100 | 99 | 14 | 1,295,000 | | | |
| 7.01.03.03.04 | Fasilitasi Pengembangan Usaha Ekonomi Masyarakat | Jumlah Laporan Fasilitasi Pengembangan Usaha Ekonomi Masyarakat | | | | 12,139,000 | 14 | 4,002,800 | 14 | 3,948,000 | 100 | 99 | 14 | 16,087,000 | | | |
| | | Jumlah kader PKK yang aktif dan terampil | | | | | | | | | | | | | | | |
| 7.01.04 | PROGRAM KOORDINASI KETENTERAMAN DAN KETERTIBAN UMUM | Persentase Layanan Ketenteraman dan Ketertiban Umum | 100 | 48,445,313 | 100 | 10,806,600 | 100 | 10,890,270 | 100 | 10,790,000 | 100 | 99 | 100 | 21,596,600 | 100 | 45 | |

| Kode | Urusan / Bidang Urusan Pemerintahan Daerah dan Program / Kegiatan | Indikator Kinerja Program (outcome) / Kegiatan (output) / Sub Kegiatan (output) | Capaian Kinerja P-RPJMD pada Tahun 2023 (Akhir Periode RPJMD) | | Realisasi Capaian Kinerja RKPD s/d Tahun 2021 | | Target Kinerja dan Anggaran RKPD Tahun berjalan yg dievaluasi Tahun 2022 | | Realisasi Capaian Kinerja dan Anggaran RKPD yang Dievaluasi Tahun 2022 | | Tingkat Capaian Kinerja dan Realisasi Anggaran RKPD (%) | | Realisasi Kinerja dan Anggaran RKPD s/d Tahun 2022 | | Tingkat Capaian Kinerja & Realisasi Anggaran RPJMD s/d (%) Tahun 2022 | | Perangkat Daerah Penanggung Jawab |
|-----------------|---|--|---|----------------------|---|----------------------|--|----------------------|--|----------------------|---|------------|--|----------------------|---|------------|-----------------------------------|
| | | | K | Rp. | K | Rp. | K | Rp. | K | Rp. | K | Rp. | K | Rp. | K | Rp. | |
| 1 | 2 | 3 | 4 | | 5 | | 6 | | 7 | | 8=7/6*100% | | 9 = 5 + 7 | | 10= 9/4*100% | | 11 |
| 7.01.04.01 | Koordinasi Upaya Penyelenggaraan Ketenteraman dan Ketertiban Umum | Persentase koordinasi penyelenggaraan Ketenteraman dan Ketertiban Umum Yang Terlaksana | | | 100 | 10,806,600 | 100 | 10,890,270 | | 10,790,000 | 0 | 99 | | 21,596,600 | | | |
| 7.01.04.01.01 | Sinergitas dengan Kepolisian Negara Republik Indonesia, Tentara Nasional Indonesia dan Instansi Vertikal di Wilayah Kecamatan | Jumlah Laporan Hasil Sinergitas dengan Kepolisian Negara Republik Indonesia, Tentara Nasional Indonesia dan Instansi Vertikal di Wilayah Kecamatan (laporan) | | | | 6,074,600 | 1 | 10,890,270 | 4 | 6,068,000 | 400 | 56 | 4 | 12,142,600 | | | |
| 7.01.04.2.01.02 | Harmonisasi Hubungan Tokoh Agama dengan Tokoh Masyarakat | Jumlah koordinasi dengan tokoh agama dan tokoh masyarakat yang dilaksanakan | | | 6 | 4,732,000 | 2 | | 2 | 4,722,000 | 100 | | 2 | 9,454,000 | | | |
| 7.01.05 | PROGRAM PENYELENGGARAAN URUSAN PEMERINTAHAN UMUM | Persentase Layanan Penyelenggaraan Urusan Pemerintahan Umum | 100 | 56,160,913 | 100 | 17,594,000 | 100 | 47,232,000 | 75 | 47,097,000 | 75 | 100 | 75 | 64,691,000 | 75 | 115 | |
| 7.01.05.01 | Penyelenggaraan Urusan Pemerintahan Umum sesuai Penugasan Kepala Daerah | Persentase Layanan Penyelenggaraan Urusan Pemerintahan Umum | | | 100 | 17,594,000 | 100 | 47,232,000 | | 47,097,000 | 0 | 100 | | 64,691,000 | | | |
| 7.01.05.01.03 | Pembinaan Persatuan dan Kesatuan Bangsa | Peringatan PHBN dan Hari Jadi Kabupaten Madiun yang terselenggara dengan baik | | | 2 | 11,180,000 | 2 | 31,459,900 | | 31,350,000 | 0 | 100 | | 42,530,000 | | | |
| 7.01.05.01.04 | Pembinaan Kerukunan Antarsuku dan Intrasuku, Umat Beragama, Ras, dan Golongan Lainnya Guna mewujudkan Stabilitas Keamanan Lokal, Regional, dan Nasional | Jumlah fasilitasi Kampung Pesilat yang terselenggara | | | 4 | 5,135,000 | 2 | 9,040,100 | 2 | 9,027,000 | 100 | 100 | 2 | 14,162,000 | | | |
| 7.01.05.01.08 | Pelaksanaan Tugas Forum Koordinasi Pimpinan di Kecamatan | Jumlah rapat koordinasi pimpinan di kecamatan yang terselenggara | | | | 1,279,000 | 4 | 6,732,000 | | 6,720,000 | 0 | 100 | | 7,999,000 | | | |
| 7.01.06 | PROGRAM PEMBINAAN DAN PENGAWASAN PEMERINTAHAN DESA | Persentase Layanan Pembinaan Dan Pengawasan Pemerintahan Desa | 100 | 220,878,931 | 100 | 61,317,500 | 100 | 61,930,800 | 75 | 61,250,000 | 99 | 75 | 75 | 122,567,500 | 75 | 55 | |
| 7.01.06.01 | Fasilitasi, Rekomendasi dan Koordinasi Pembinaan dan Pengawasan Pemerintahan Desa | Persentase Fasilitasi, Rekomendasi dan Koordinasi Pembinaan dan Pengawasan Pemerintahan Desa Yang Terlaksana | | | 100 | 61,317,500 | 100 | 61,930,800 | | 61,250,000 | 0 | 99 | | 122,567,500 | | | |
| 7.01.06.01.02 | Fasilitasi Administrasi Tata Pemerintahan Desa | Administrasi desa yang tertib sesuai dengan peraturan perundang undangan | | | | 7,350,000 | 14 | 21,560,000 | 14 | 21,545,000 | 100 | 100 | 14 | 28,895,000 | | | |
| 7.01.06.01.03 | Fasilitasi Pengelolaan Keuangan Desa dan Pendayagunaan Aset Desa | Administrasi Keuangan dan Aset desa yang tertib dan sesuai peraturan perundang-undangan | | | | | 14 | 1,310,000 | 14 | 1,295,000 | 100 | 99 | 14 | 1,295,000 | | | |
| 7.01.06.01.06 | Fasilitasi Pelaksanaan Pemilihan Kepala Desa | Jumlah desa yang terfasilitasi pelaksanaan pemilihan kepala desa | | | 12 | 53,227,500 | 1 | 14,825,000 | | 14,370,000 | 0 | 97 | | 67,597,500 | | | |
| 7.01.06.01.08 | Rekomendasi Pengangkatan dan Pemberhentian Perangkat Desa | Penyelenggaraan Pengangkatan dan Pemberhentian Perangkat Desa Yang Terlaksana | | | | | 14 | 21,445,800 | 8 | 21,265,000 | 57 | 99 | 8 | 21,265,000 | | | |
| 7.01.06.01.09 | Fasilitasi Sinkronisasi Perencanaan Pembangunan Daerah dengan Pembangunan Desa | Jumlah hasil evaluasi R-APBDes yang diselesaikan | | | | 740,000 | 14 | 2,790,000 | 14 | 2,775,000 | 100 | 99 | 14 | 3,515,000 | | | |
| 7 | UNSUR KEWILAYAHAN | | | | | | | | | | | | | | | | Kecamatan Geger |
| 7.01.01 | PROGRAM PENUNJANG URUSAN PEMERINTAHAN DAERAH KABUPATEN / KOTA | Terselenggaranya Program Penunjang Pemerintahan Daerah Kabupaten/Kota | 90 | 7,765,579,293 | 14 | 2,386,425,652 | 14 | 2,705,781,760 | 14 | 2,172,720,654 | 100 | 80 | 14 | 4,559,146,306 | 16 | 59 | |
| 7.01.01.01 | Perencanaan, Penganggaran, dan Evaluasi Kinerja Perangkat Daerah | Jumlah Dokumen Pemerintahan yang disusun sesuai peraturan | | | | | 14 | 13,215,200 | 18 | 11,005,000 | 129 | 83 | 18 | 11,005,000 | | | |
| 7.01.01.01.06 | Koordinasi dan Penyusunan Laporan Capaian Kinerja dan Ikhtisar Realisasi Kinerja SKPD | Jumlah dokumen pemerintahan yang sesuai dengan peraturan yang berlaku | | | | | 14 | 13,215,200 | 18 | 11,005,000 | 129 | 83 | 18 | 11,005,000 | | | |
| 7.01.01.02 | Administrasi keuangan perangkat daerah | Persentase Administrasi Keuangan Yang Dilaksanakan Terpenuhinya Administrasi Keuangan Perangkat Daerah | | | | 2,043,382,129 | 100 | 2,249,905,399 | | 1,985,851,847 | 0 | 88 | | 4,029,233,976 | | | |
| 7.01.01.02.01 | Penyediaan gaji dan tunjangan asn | Jumlah Orang yang Menerima Gaji dan Tunjangan ASN (orang) Tersedianya Gaji dan Tunjangan ASN | | | 1 | 2,043,382,129 | 1 | 2,249,905,399 | | 1,985,851,847 | 0 | 88 | | 4,029,233,976 | | | |

| Kode | Urusan / Bidang Urusan Pemerintahan Daerah dan Program / Kegiatan | Indikator Kinerja Program (outcome) / Kegiatan (output) / Sub Kegiatan (output) | Capaian Kinerja P-RPJMD pada Tahun 2023 (Akhir Periode RPJMD) | | Realisasi Capaian Kinerja RKPD s/d Tahun 2021 | | Target Kinerja dan Anggaran RKPD Tahun berjalan yg dievaluasi Tahun 2022 | | Realisasi Capaian Kinerja dan Anggaran RKPD yang Dievaluasi Tahun 2022 | | Tingkat Capaian Kinerja dan Realisasi Anggaran RKPD (%) | | Realisasi Kinerja dan Anggaran RKPD s/d Tahun 2022 | | Tingkat Capaian Kinerja & Realisasi Anggaran RPJMD s/d (%) Tahun 2022 | | Perangkat Daerah Penanggung Jawab |
|---------------|--|--|---|-----|---|-----|--|-------|--|-----|---|-------|--|-----|---|-----|-----------------------------------|
| | | | K | Rp. | K | Rp. | K | Rp. | K | Rp. | K | Rp. | K | Rp. | K | Rp. | |
| 1 | 2 | 3 | 4 | | 5 | | 6 | | 7 | | 8=7/6*100% | | 9 = 5 + 7 | | 10= 9/4*100% | | 11 |
| 7.01.01.05 | Administrasi Kepegawaian Perangkat Daerah | Persentase administrasi Kepegawaian yang dilaksanakan | | | | | | 0 | | 0 | | | | | 0 | | |
| 7.01.01.05.10 | Sosialisasi Peraturan Perundang-Undangan | Jumlah Orang yang Mengikuti Sosialisasi Peraturan PerundangUndangan (orang) | | | | | | 0 | | 0 | | | | | 0 | | |
| 7.01.01.06 | Administrasi umum perangkat daerah | Persentase Layanan Umum Yang Tersedia | | | 96,225,315 | 100 | 159,443,651 | 42 | 62,524,456 | 42 | 39 | 42 | 158,749,771 | | | | |
| | | Kebutuhan Administrasi Umum Perangkat Daerah yang Terlaksana | | | 12 | | | | | | | | | | | | |
| 7.01.01.06.01 | Penyediaan komponen instalasi listrik/penerangan bangunan kantor | Komponen Instalasi Listrik/ Penerangan Bangunan Kantor yang tersedia | | | 5,975,100 | 12 | 10,044,900 | 12 | 9,946,135 | 100 | 99 | 12 | 15,921,235 | | | | |
| | | Tesedianya kebutuhan komponen instalasi listrik | | | 12 | | | | | | | | | | | | |
| 7.01.01.06.03 | Penyediaan peralatan rumah tangga | Peralatan Kebersihan dan Bahan Pembersih yang tersedia | | | 7,163,815 | 12 | 5,006,540 | 12 | 4,996,665 | 100 | 100 | 12 | 12,160,480 | | | | |
| | | Tersedianya Peralatan Rumah Tangga | | | 12 | | | | | | | | | | | | |
| 7.01.01.06.04 | Penyediaan bahan logistik kantor | Kebutuhan Bahan Logistik Kantor yang tersedia | | | 35,271,200 | 12 | 52,412,211 | 12 | 50,373,365 | 100 | 96 | 12 | 85,644,565 | | | | |
| | | Tersedianya Bahan Logistik Kantor | | | 12 | | | | | | | | | | | | |
| 7.01.01.06.05 | Penyediaan barang cetakan dan penggandaan | Kebutuhan Barang Cetak dan Penggandaan yang tersedia | | | 10,132,700 | 12 | 9,000,000 | 12 | 6,919,600 | 100 | 77 | 12 | 17,052,300 | | | | |
| | | Tersedianya Barang Cetak dan Penggandaan | | | 12 | | | | | | | | | | | | |
| 7.01.01.06.06 | Penyediaan bahan bacaan dan peraturan perundang-uandangan | Kebutuhan Bahan Bacaan dan Peraturan Perundang undangan yang tersedia | | | 1,800,000 | 12 | 1,980,000 | 12 | 1,800,000 | 100 | 91 | 12 | 3,600,000 | | | | |
| | | Tersedianya Bahan Bacaan dan Peraturan Perundang-Undangan | | | 12 | | | | | | | | | | | | |
| 7.01.01.06.09 | Penyelenggaraan rapat koordinasi dan konsultasi skpd | Rapat Koordinasi dan Konsultasi SKPD dapat terlaksana | | | 35,882,500 | 12 | 81,000,000 | 12 | 78,207,000 | 100 | 97 | 12 | 114,089,500 | | | | |
| | | Tersedianya Penyelenggaraan Rapat Koordinasi dan Konsultasi SKPD | | | 12 | | | | | | | | | | | | |
| 7.01.01.07 | Pengadaan barang milik daerah penunjang urusan pemerintah daerah | Persentase barang milik daerah penunjang urusan pemerintah daerah yang tersedia | | | 33,378,400 | 100 | 44,376,255 | 100 | 44,275,000 | 100 | 100 | 100 | 77,653,400 | | | | |
| | | Kebutuhan Pengadaan Barang Milik Daerah Penunjang urusan Pemerintah Daerah yang tersedia | | | 4 | 7 | | 7 | | 100 | | 7 | | | | | |
| 7.01.01.07.06 | Pengadaan peralatan dan mesin lainnya | Jumlah Unit Peralatan dan Mesin Lainnya yang Disediakan (unit) | | | 33,378,400 | 7 | 44,376,255 | 7.00 | 44,275,000 | 100 | 100 | 7.00 | 77,653,400 | | | | |
| | | Tersedianya kebutuhan Peralatan dan mesin Kantor | | | 4 | 7 | | 7.00 | | 100 | | 7.00 | | | | | |
| 7.01.01.08 | Penyediaan jasa penunjang urusan pemerintahan daerah | Persentase jasa penunjang urusan pemerintahan daerah yang tercukupi | | | 91,918,758 | 100 | 100,162,025 | | 69,064,299 | 0 | 69 | | 160,983,057 | | | | |
| | | Tersedianya jasa penunjang urusan pemerintahan daerah | | | 12 | | | | | | | | | | | | |
| 7.01.01.08.02 | Penyediaan jasa komunikasi sumber daya air dan listrik | Kebutuhan Jasa Komunikasi, Sumber Daya Air dan Listrik yang terbayar | | | 14,481,398 | 12 | 17,802,600 | 12.00 | 16,337,680 | 100 | 92 | 12.00 | 30,819,078 | | | | |
| | | Tersedianya jasa komunikasi dan sumberdaya air | | | 12 | 12 | | 12 | | 100 | | 12 | | | | | |
| 7.01.01.08.04 | Penyediaan jasa pelayanan umum kantor | Kebutuhan Jasa Pelayanan Umum Kantor yang tersedia | | | 77,437,360 | 12 | 82,359,425 | 12 | 79,618,111 | 100 | 97 | 12 | 157,055,471 | | | | |
| 7.01.01.09 | Pemeliharaan barang milik daerah penunjang urusan pemerintahan daerah | Persentase barang milik daerah yang terpelihara dengan baik | | | 121,521,050 | 100 | 138,679,230 | | 52 | 0 | 0 | | 121,521,102 | | | | |
| | | Tersedianya Jasa Pemeliharaan, biaya pemeliharaan, dan pajak kendaraan perorangan atau kendaraan dinas jabatan | | | 12 | 12 | | 12 | | 100 | | 12 | | | | | |
| 7.01.01.09.01 | Penyediaan jasa pemeliharaan,biaya pemeliharaan, pajak kendaraan perorangan dinas atau kendaraan dinas jabatan | Kebutuhan Pemeliharaan Kendaraan Dinas yang tersedia | | | 55,942,770 | 12 | 85,549,496 | 12 | 82,192,459 | 100 | 96 | 12 | 138,135,229 | | | | |

| Kode | Urusan / Bidang Urusan Pemerintahan Daerah dan Program / Kegiatan | Indikator Kinerja Program (outcome) / Kegiatan (output) / Sub Kegiatan (output) | Capaian Kinerja P-RPJMD pada Tahun 2023 (Akhir Periode RPJMD) | | Realisasi Capaian Kinerja RKPD s/d Tahun 2021 | | Target Kinerja dan Anggaran RKPD Tahun berjalan yg dievaluasi Tahun 2022 | | Realisasi Capaian Kinerja dan Anggaran RKPD yang Dievaluasi Tahun 2022 | | Tingkat Capaian Kinerja dan Realisasi Anggaran RKPD (%) | | Realisasi Kinerja dan Anggaran RKPD s/d Tahun 2022 | | Tingkat Capaian Kinerja & Realisasi Anggaran RPJMD s/d (%) Tahun 2022 | | Perangkat Daerah Penanggung Jawab |
|----------------|--|--|---|--------------------|---|-------------------|--|-------------------|--|-------------------|---|------------|--|--------------------|---|------------|-----------------------------------|
| | | | K | Rp. | K | Rp. | K | Rp. | K | Rp. | K | Rp. | K | Rp. | K | Rp. | |
| 1 | 2 | 3 | 4 | | 5 | | 6 | | 7 | | 8=7/6*100% | | 9 = 5 + 7 | | 10= 9/4*100% | | 11 |
| 7.01.01.09.06 | Pemeliharaan peralatan dan mesin lainnya | <i>Kebutuhan Pemeliharaan Alat Kantor dan Rumah Tangga yang tersedia</i> | | | | 2,563,000 | 12 | 10,195,700 | 12 | 9,692,700 | 100 | 95 | 12 | 12,255,700 | | | |
| | | <i>Terlaksananya Pemeliharaan peralatan dan mesin lainnya</i> | | | 12 | | | | | | | | | | | | |
| 7.01.01.09.09 | Pemeliharaan/rehabilitasi gedung kantor dan bangunan | <i>Pemeliharaan Gedung Kantor yang tersedia</i> | | | | 63,015,280 | 12 | 42,934,034 | 12 | 42,854,590 | 100 | 100 | 12 | 105,869,870 | | | |
| | | <i>Terlaksananya Pemeliharaan/ Rehabilitasi Gedung Kantor dan Bangunan lainnya</i> | | | 12 | | | | | | | | | | | | |
| 7.01.02 | PROGRAM PENYELENGGARAAN PEMERINTAHAN DAN PELAYANAN PUBLIK | Terselenggaranya Program Penyelenggaraan Pemerintahan dan Pelayanan Publik | 100 | 28,547,336 | 4 | 20,418,000 | 1 | 6,712,440 | 1 | 6,700,000 | 100 | 100 | 1 | 27,118,000 | 1 | 95 | |
| 7.01.02.02 | Penyelenggaraan urusan pemerintahan yang tidak dilaksanakan oleh unit kerja perangkat daerah yang ada di kecamatan | <i>Jumlah layanan masyarakat yang berkualitas</i> | | | 1 | 20,418,000 | 1 | 6,712,440 | | 6,700,000 | 0 | 100 | | 27,118,000 | | | |
| 7.01.02.02.03 | Peningkatan efektifitas pelaksanaan pelayanan kepada masyarakat di wilayah kecamatan | <i>Pelayanan Kepada Masyarakat di Wilayah Kecamatan dapat terlaksana</i> | | | | 20,418,000 | 12 | 6,712,440 | | 6,700,000 | 0 | 100 | | 27,118,000 | | | |
| | | <i>Terlaksananya Rapat Koordinasi Seksi Pelayanan</i> | | | 4 | | | | | | | | | | | | |
| 7.01.03 | PROGRAM PEMBERDAYAAN MASYARAKAT DESA DAN KELURAHAN | Terselenggaranya Program Pemberdayaan Masyarakat Desa dan Kelurahan | 100 | 180,358,033 | 6 | 47,056,004 | 1 | 71,873,260 | 1 | 60,859,770 | 100 | 85 | 1 | 107,915,774 | 1 | 60 | |
| 7.01.03.01 | Koordinasi kegiatan pemberdayaan desa | <i>Persentase koordinasi kegiatan pemberdayaan desa</i> | | | | 43,276,004 | 100 | 16,420,400 | | 16,026,970 | 0 | 98 | | 59,302,974 | | | |
| | | <i>Terlaksananya Kegiatan Pemberdayaan Desa</i> | | | 6 | | | | | | | | | | | | |
| 7.01.03.01.01 | Peningkatan partisipasi masyarakat dalam forum musyawarah perencanaan pembangunan di desa | <i>Terlaksananya bimtek Verifikasi danPenyusunan RAB Desa</i> | | | 1 | 10,695,000 | 1 | 4,810,400 | | 4,810,000 | 0 | 100 | | 15,505,000 | | | |
| 7.01.03.01.03 | Peningkatan efektifitas kegiatan pemberdayaan masyarakat di wilayah kecamatan | <i>Pelayanan Kepada Masyarakat di Wilayah Kecamatan dapat terlaksana</i> | | | | 32,581,004 | 19 | 11,610,000 | | 11,216,970 | 0 | 97 | | 43,797,974 | | | |
| | | <i>Terlaksananya Musrenbang, Rapat Koordinasi Seksi Pemberdayaan Masyarakat Desa dan Pembangunan</i> | | | 6 | | 1 | | | 0 | | | | | | | |
| 7.01.03.03 | Pemberdayaan lembaga kemasyarakatan tingkat kecamatan | <i>Persentase Pemberdayaan Lembaga Kemasyarakatan yang terselenggara</i> | | | | 3,780,000 | 100 | 55,452,860 | 100 | 44,832,800 | 100 | 81 | 100 | 48,612,800 | | | |
| | | <i>Terselenggaranya Kegiatan Lembaga Kemasyarakatan Tingkat Kecamatan</i> | | | 1 | | | | | | | | | | | | |
| 7.01.03.03.01 | Penyelenggaraan lembaga kemasyarakatan | <i>Terlaksananya Simulasi Peran Kader PKK dalam Pencegahan Stunting</i> | | | 1 | 3,780,000 | | 14,894,560 | | 14,653,000 | | 98 | | 18,433,000 | | | |
| | Peningkatan Kapasitas Lembaga Kemasyarakatan | <i>Terlaksananya pematapan administrasi PKK desa dan kecamatan</i> | | | | | 1 | 27,703,400 | 1 | 27,544,800 | 100 | 99 | 1 | 27,544,800 | | | |
| 7.01.03.03.04 | Fasilitasi Pengembangan Usaha Ekonomi Masyarakat | <i>Jumlah Laporan Fasilitasi Pengembangan Usaha Ekonomi Masyarakat (laporan)</i> | | | | | | 12,854,900 | | 2,635,000 | | 20 | | 2,635,000 | | | |
| 7.01.04 | PROGRAM KOORDINASI KETENTERAMAN DAN KETERTIBAN UMUM | Terselenggaranya Program Koordinasi Ketenteraman dan Ketertiban Umum | 2 | 48,445,313 | 3 | 63,048,000 | 2 | 45,671,600 | 2 | 43,301,000 | 100 | 95 | 2 | 106,349,000 | 100 | 220 | |
| 7.01.04.01 | Koordinasi Upaya Penyelenggaraan Ketenteraman dan Ketertiban Umum | <i>Persentase Koordinasi Penyelenggaraan Ketenteraman dan Ketertiban Umum yang terlaksana</i> | | | | | 100 | 45,671,600 | | 43,301,000 | 0 | 95 | | 43,301,000 | | | |
| | | <i>Terlaksananya Koordinasi Upaya Penyelenggaraan Ketenteraman dan Ketertiban Umum</i> | | | 3 | | 2 | | | 0 | | | | | | | |

| Kode | Urusan / Bidang Urusan Pemerintahan Daerah dan Program / Kegiatan | Indikator Kinerja Program (outcome) / Kegiatan (output) / Sub Kegiatan (output) | Capaian Kinerja P-RPJMD pada Tahun 2023 (Akhir Periode RPJMD) | | Realisasi Capaian Kinerja RKPD s/d Tahun 2021 | | Target Kinerja dan Anggaran RKPD Tahun berjalan yg dievaluasi Tahun 2022 | | Realisasi Capaian Kinerja dan Anggaran RKPD yang Dievaluasi Tahun 2022 | | Tingkat Capaian Kinerja dan Realisasi Anggaran RKPD (%) | | Realisasi Kinerja dan Anggaran RKPD s/d Tahun 2022 | | Tingkat Capaian Kinerja & Realisasi Anggaran RPJMD s/d (%) Tahun 2022 | | Perangkat Daerah Penanggung Jawab |
|---------------|---|---|---|---------------|---|---------------|--|---------------|--|---------------|---|-----|--|---------------|---|-----|-----------------------------------|
| | | | K | Rp. | K | Rp. | K | Rp. | K | Rp. | K | Rp. | K | Rp. | K | Rp. | |
| 1 | 2 | 3 | 4 | | 5 | | 6 | | 7 | | 8=7/6*100% | | 9 = 5 + 7 | | 10= 9/4*100% | | 11 |
| 7.01.04.01.01 | Sinergritas dengan kepolisian negara republik indonesia dan instansi vertikal di wilayah kecamatan | Jumlah Laporan Hasil Sinergritas dengan Kepolisian Negara Republik Indonesia, Tentara Nasional Indonesia dan Instansi Vertikal di Wilayah Kecamatan (laporan) | | | | 63,048,000 | 2 | 45,671,600 | 2 | 43,301,000 | 100 | 95 | 2 | 106,349,000 | | | |
| | | Terlaksananya, Patroli, pasko Yustisi dalam Rangka Penguatan Penangan Covid | | | 3 | | | | | | | | | | | | |
| 7.01.05 | PROGRAM PENYELENGGARAAN URUSAN PEMERINTAHAN UMUM | Terselenggaranya Program Penyelenggaraan Urusan Pemerintahan Umum | | 134,820,022 | 1 | 25,365,000 | 1 | 37,348,800 | 1 | 36,979,100 | 100 | 99 | 1 | 62,344,100 | | 46 | |
| 7.01.05.01 | Penyelenggaraan urusan pemerintahan umum sesuai penugasan kepala daerah | Persentase urusan Pemerintahan Umum sesuai penugasan kepala daerah yang terlaksana | | | 1 | 25,365,000 | 100 | 37,348,800 | | 36,979,100 | 0 | 99 | | 62,344,100 | | | |
| | | Penyelenggaraan Urusan Pemerintahan Umum yang terlaksana | | | 1 | | | | | | | | | | | | |
| 7.01.05.01.03 | Pembinaan Persatuan dan Kesatuan Bangsa | Jumlah Orang yang Mengikuti Pembinaan Persatuan dan Kesatuan Bangsa (orang) | | | | 25,365,000 | 77 | 32,130,200 | | 31,782,100 | 0 | 99 | | 57,147,100 | | | |
| 7.01.05.01.04 | Pembinaan Kerukunan Antar Suku dan Intra Suku, Umat Beragama, Ras, dan Golongan Lainnya Guna Mewujudkan Stabilitas Keamanan Lokal, Regional, dan Nasional | Jumlah Orang yang Mengikuti Pembinaan Kerukunan Antar Suku dan Intra Suku, Umat Beragama, Ras, dan Golongan Lainnya Guna Mewujudkan Stabilitas Keamanan Lokal, Regional, dan Nasional (orang) | | | | | 80 | 5,218,600 | | 5,197,000 | 0 | 100 | | 5,197,000 | | | |
| 7.01.06 | PROGRAM PEMBINAAN DAN PENGAWASAN PEMERINTAHAN DESA | Terselenggaranya Program Pembinaan dan Pengawasan Pemerintahan Desa | 3 | 230,948,635 | 1 | 14,238,000 | 3 | 6,235,100 | 3 | 6,124,000 | 100 | 98 | 3 | 20,362,000 | 100 | 9 | |
| 7.01.06.01 | Fasilitasi, rekomendasi dan koordinasi pembinaan dan pengawasan pemerintahan desa | Persentase fasilitasi, rekomendasi dan koordinasi pembinaan dan pengawasan pemerintahan desa yang terlaksana | | | | 14,238,000 | 100 | 6,235,100 | | 6,124,000 | 0 | 98 | | 20,362,000 | | | |
| | | Kegiatan Fasilitasi, Rekomendasi Pembinaan dan Pengawasan Pemerintahan Desa yang Terlaksana | | | 1 | | | | | | | | | | | | |
| 7.01.06.01.05 | Fasilitasi Pelaksanaan Tugas Kepala Desa dan Perangkat Desa | Terlaksananya Bimtek Penyusunan Produk Hukum Desa | | | 1 | 4,680,000 | 19 | 0 | | 0 | | | | 4,680,000 | | | |
| 7.01.06.01.06 | Fasilitasi pelaksanaan pemilihan kepala desa | Terlaksananya Rapat Koordinasi Seksi Tata Pemerintahan Desa | | | 1 | 5,754,000 | | 925,000 | | 925,000 | | 100 | | 6,679,000 | | | |
| | | Terlaksananya Pemilihan Kepala Desa | | | 9 | | | 13 | | | | | | | | | |
| 7.01.06.01.07 | Fasilitasi Pelaksanaan Tugas dan Fungsi Badan Permusyawaratan Desa | Terlaksananya bimtek Pengelolaan Pertanggung jawaban Keuangan Desa | | | 1 | 3,804,000 | 19 | 5,310,100 | | 5,199,000 | | 98 | | 9,003,000 | | | |
| | | Rekomendasi pengangkatan dan pemberhentian perangkat desa | | | | | 1 | 51,911,200 | 1 | 49,969,500 | 100 | 96 | 1 | 49,969,500 | | | |
| 7 | UNSUR KEWILAYAHAN | | | | | | | | | | | | | | | | Kecamatan Pilangkenceng |
| 7.01.01 | PROGRAM PENUNJANG URUSAN PEMERINTAHAN DAERAH KABUPATEN / KOTA | Terselenggaranya Program Penunjang Pemerintahan Daerah Kabupaten/Kota | 100 | 6,357,092,713 | 14 | 2,353,047,252 | 80 | 2,181,957,654 | 76 | 1,987,901,911 | 94 | 91 | 76 | 4,340,949,163 | 76 | 68 | |
| 7.01.01.01 | Perencanaan, Penganggaran, dan Evaluasi Kinerja Perangkat Daerah | Jumlah Laporan Perencanaan Perangkat Daerah | | | 13 | 0 | 13 | 35,396,225 | 9 | 35,253,000 | 69 | 100 | 9 | 35,253,000 | | | |
| | | Terpenuhinya Administrasi Keuangan Perangkat Daerah | | | 13 | | | | | | | | | | | | |
| 7.01.01.01.01 | Penyusunan Dokumen Perencanaan Perangkat Daerah | Kebutuhan laporan keuangan terpenuhi | | | 13 | | | 35,396,225 | 9 | 35,253,000 | 69 | 100 | 9 | 35,253,000 | | | |
| | | Jumlah dokumen perencanaan perangkat daerah | | | 13 | | | | | | | | | | | | |
| 7.01.01.02 | Administrasi keuangan perangkat daerah | Jumlah Pelayanan Administrasi Perkantoran yang Dilaksanakan | | | 1 | 2,043,382,129 | 1 | 1,799,815,938 | 1.00 | 1,617,810,866 | 100 | 90 | 1.00 | 3,661,192,995 | | | |
| 7.01.01.02.01 | Penyediaan gaji dan tunjangan asn | Kebutuhan Gaji dan Tunjangan ASN Kecamatan Pilangkenceng Terpenuhi | | | 14 | 2,043,382,129 | 12 | 1,799,815,938 | 12.00 | 1,617,810,866 | 100 | 90 | 12.00 | 3,661,192,995 | | | |

| Kode | Urusan / Bidang Urusan Pemerintahan Daerah dan Program / Kegiatan | Indikator Kinerja Program (outcome) / Kegiatan (output) / Sub Kegiatan (output) | Capaian Kinerja P-RPJMD pada Tahun 2023 (Akhir Periode RPJMD) | | Realisasi Capaian Kinerja RKPD s/d Tahun 2021 | | Target Kinerja dan Anggaran RKPD Tahun berjalan yg dievaluasi Tahun 2022 | | Realisasi Capaian Kinerja dan Anggaran RKPD yang Dievaluasi Tahun 2022 | | Tingkat Capaian Kinerja dan Realisasi Anggaran RKPD (%) | | Realisasi Kinerja dan Anggaran RKPD s/d Tahun 2022 | | Tingkat Capaian Kinerja & Realisasi Anggaran RPJMD s/d (%) Tahun 2022 | | Perangkat Daerah Penanggung Jawab |
|---------------|--|--|---|------------|---|-------------|--|-------------|--|-------------|---|-----|--|-------------|---|-----|-----------------------------------|
| | | | K | Rp. | K | Rp. | K | Rp. | K | Rp. | K | Rp. | K | Rp. | K | Rp. | |
| 1 | 2 | 3 | 4 | | 5 | | 6 | | 7 | | 8=7/6*100% | | 9 = 5 + 7 | | 10= 9/4*100% | | 11 |
| | | <i>Gaji dan Tunjangan ASN yang dibayarkan</i> | | | 1 | | | | | | | | | | | | |
| 7.01.01.05 | Administrasi Kepegawaian Perangkat Daerah | | | | 0 | | 0 | | 0 | | | | | 0 | | | |
| 7.01.01.05.10 | Sosialisasi Peraturan Perundang-Undangan | <i>Jumlah Orang yang Mengikuti Sosialisasi Peraturan Perundang-Undangan</i> | | | | | 0 | | 0 | | | | | 0 | | | |
| 7.01.01.06 | Administrasi umum perangkat daerah | <i>Jumlah Pelayanan Administrasi Perkantoran yang Dilaksanakan</i> | | | 1 | 96,225,315 | 1 | 125,497,946 | 1 | 123,873,250 | 100 | 99 | 1 | 220,098,565 | | | |
| | | <i>Jumlah pelayanan Administrasi Perkantoran yang Terlaksana</i> | | | 1 | | | | | | | | | | | | |
| 7.01.01.06.01 | Penyediaan komponen instalasi listrik/penerangan bangunan kantor | <i>Kebutuhan instalasi listrik dan penerangan terpenuhi</i> | | | 12 | 5,975,100 | 12 | 5,389,560 | 12 | 5,360,000 | 100 | 99 | 12 | 11,335,100 | | | |
| | | <i>Komponen instalasi listrik yang tersedia</i> | | | 1 | | | | | | | | | | | | |
| 7.01.01.06.02 | Penyediaan Peralatan dan Perlengkapan Kantor | <i>Kebutuhan peralatan dan perlengkapan kantor terpenuhi</i> | | | 12 | | 3 | 9,471,741 | 3.00 | 9,462,750 | 100 | 100 | 3.00 | 9,462,750 | | | |
| | | <i>Alat tulis kantor dan benda pos yang tersedia</i> | | | 1 | | | | | | | | | | | | |
| 7.01.01.06.03 | Penyediaan peralatan rumah tangga | <i>Kebutuhan Peralatan Rumah Tangga Terpenuhi</i> | | | 12 | 7,163,815 | 12 | 7,769,878 | 12 | 7,717,000 | 100 | 99 | 12 | 14,880,815 | | | |
| | | <i>Peralatan Kebersihan dan bahan pembersih yang tersedia</i> | | | 12 | | | | 12 | | | | 12 | | | | |
| 7.01.01.06.04 | Penyediaan bahan logistik kantor | <i>Tersedianya Bahan Logistik Kantor</i> | | | 12 | 35,271,200 | 12 | 48,796,382 | 12 | 48,044,000 | 100 | 98 | 12 | 83,315,200 | | | |
| 7.01.01.06.05 | Penyediaan barang cetakan dan penggandaan | <i>Tersedianya Barang Cetakan dan penggandaan</i> | | | 12 | 10,132,700 | 12 | 10,842,385 | 12 | 10,775,000 | 100 | 99 | 12 | 20,907,700 | | | |
| 7.01.01.06.06 | Penyediaan bahan bacaan dan peraturan perundang-undangan | <i>Tersedianya Bahan Bacaan dan Peraturan Perundang-Undangan</i> | | | 12 | 1,800,000 | 12 | 2,178,000 | 12 | 2,177,500 | 100 | 100 | 12 | 3,977,500 | | | |
| 7.01.01.06.09 | Penyelenggaraan rapat koordinasi dan konsultasi skpd | <i>Tersedianya Penyelenggaraan Rapat Koordinasi dan Konsultasi SKPD</i> | | | 12 | 35,882,500 | 12 | 41,050,000 | 12 | 40,337,000 | 100 | 98 | 12 | 76,219,500 | | | |
| 7.01.01.08 | Penyediaan jasa penunjang urusan pemerintahan daerah | <i>Jumlah Pelayanan Administrasi Perkantoran yang Dilaksanakan</i> | | | 12 | 91,918,758 | 12 | 113,179,320 | 12 | 105,430,378 | 100 | 93 | 12 | 197,349,136 | | | |
| | | <i>Tersedianya jasa penunjang urusan pemerintahan daerah</i> | | | 12 | | | | | | | | | | | | |
| 7.01.01.08.02 | Penyediaan jasa komunikasi sumber daya air dan listrik | <i>Tersedianya jasa komunikasi dan sumberdaya air</i> | | | 12 | 14,481,398 | 12 | 24,448,320 | 12 | 17,970,528 | 100 | 74 | 12 | 32,451,926 | | | |
| 7.01.01.08.04 | Penyediaan jasa pelayanan umum kantor | <i>Tersedianya Jasa Pelayanan Umum Kantor</i> | | | 12 | 77,437,360 | 12 | 87,675,000 | 12 | 86,700,000 | 100 | 99 | 12 | 164,137,360 | | | |
| | Belanja luran Jaminan/Asuransi | <i>luran Asuransi yang terbayarkan</i> | | | | | 1 | 1,056,000 | 1 | 759,850 | 100 | 72 | 1 | 759,850 | | | |
| 7.01.01.09 | Pemeliharaan barang milik daerah penunjang urusan pemerintahan daerah | <i>Tersedianya Jasa Pemeliharaan, biaya pemeliharaan, dan pajak kendaraan perorangan atau kendaraan dinas jabatan</i> | | | 12 | 121,521,050 | 12 | 108,068,225 | 12 | 105,534,417 | 100 | 98 | 12 | 227,055,467 | | | |
| 7.01.01.09.01 | Penyediaan jasa pemeliharaan,biaya pemeliharaan, pajak kendaraan perorangan dinas atau kendaraan dinas jabatan | <i>Tersedianya Jasa Pemeliharaan, Biaya Pemeliharaan dan PajakKendaraan Dinas Peroranganatau Kendaraan dinas Jabatan</i> | | | 12 | 55,942,770 | 12 | 87,655,233 | 12 | 85,184,417 | 100 | 97 | 12 | 141,127,187 | | | |
| 7.01.01.09.06 | Pemeliharaan peralatan dan mesin lainnya | <i>Terlaksananya Pemeliharaan peralatan dan mesin lainnya</i> | | | 12 | 2,563,000 | 12 | 5,490,703 | 12 | 5,450,000 | 100 | 99 | 12 | 8,013,000 | | | |
| 7.01.01.09.09 | Pemeliharaan/rehabilitasi gedung kantor dan bangunan | <i>Terlaksananya Pemeliharaan/ Rehabilitasi Gedung Kantor dan Bangunan lainnya</i> | | | 12 | 63,015,280 | 12 | 14,922,289 | 12 | 14,900,000 | 100 | 100 | 12 | 77,915,280 | | | |
| 7.01.02 | PROGRAM PENYELENGGARAAN PEMERINTAHAN DAN PELAYANAN PUBLIK | <i>Terselenggaranya Program Penyelenggaraan Pemerintahan dan Pelayanan Publik</i> | 100 | 28,547,336 | 6 | 20,418,000 | 6 | 44,852,060 | 6 | 44,810,000 | 100 | 100 | 6 | 65,228,000 | 6 | 228 | |
| 7.01.02.02 | Penyelenggaraan urusan pemerintahan yang tidak dilaksanakan oleh unit kerja perangkat daerah yang ada di kecamatan | <i>Jumlah Layanan Masyarakat yang Berkualitas</i> | | | 6 | 20,418,000 | 6 | 44,852,060 | 5 | 44,810,000 | 83 | 100 | 5 | 65,228,000 | | | |
| | | <i>Jumlah jenis pelayanan yang dilaksanakan dan hasil survey masyarakat</i> | | | 6 | | | | | | | | | | | | |
| 7.01.02.02.03 | Peningkatan efektifitas pelaksanaan pelayanan kepada masyarakat di wilayah kecamatan | <i>Kebutuhan Peningkatan Efektivitas Pelayanan Terpenuhi</i> | | | 12 | 20,418,000 | 12 | 44,852,060 | 6.00 | 44,810,000 | 50 | 100 | 6.00 | 65,228,000 | | | |

| Kode | Urusan / Bidang Urusan Pemerintahan Daerah dan Program / Kegiatan | Indikator Kinerja Program (outcome) / Kegiatan (output) / Sub Kegiatan (output) | Capaian Kinerja P-RPJMD pada Tahun 2023 (Akhir Periode RPJMD) | | Realisasi Capaian Kinerja RKPD s/d Tahun 2021 | | Target Kinerja dan Anggaran RKPD Tahun berjalan yg dievaluasi Tahun 2022 | | Realisasi Capaian Kinerja dan Anggaran RKPD yang Dievaluasi Tahun 2022 | | Tingkat Capaian Kinerja dan Realisasi Anggaran RKPD (%) | | Realisasi Kinerja dan Anggaran RKPD s/d Tahun 2022 | | Tingkat Capaian Kinerja & Realisasi Anggaran RPJMD s/d (%) Tahun 2022 | | Perangkat Daerah Penanggung Jawab |
|---------------|---|---|---|-------------|---|------------|--|------------|--|------------|---|-----|--|-------------|---|-----|-----------------------------------|
| | | | 4 | | 5 | | 6 | | 7 | | 8=7/6*100% | | 9 = 5 + 7 | | 10= 9/4*100% | | |
| | | | K | Rp. | K | Rp. | K | Rp. | K | Rp. | K | Rp. | K | Rp. | K | Rp. | |
| 7.01.03 | PROGRAM PEMBERDAYAAN MASYARAKAT DESA DAN KELURAHAN | Terselenggaranya Program Pemberdayaan Masyarakat Desa dan Kelurahan | 100 | 180,358,033 | 2 | 47,056,004 | 100 | 76,915,916 | 100 | 74,335,000 | 100 | 97 | 100 | 121,391,004 | 100 | 67 | |
| 7.01.03.01 | Koordinasi kegiatan pemberdayaan desa | Persentase Koordinasi Kegiatan Pemberdayaan Desa | | | 100 | 43,276,004 | 100 | 66,380,416 | 50 | 63,905,000 | 50 | 96 | 50 | 107,181,004 | | | |
| 7.01.03.01.01 | Peningkatan partisipasi masyarakat dalam forum musyawarah perencanaan pembangunan di desa | Jumlah rapat koordinasi yang terselenggara | | | 2 | 10,695,000 | 1 | 33,026,240 | 1.00 | 32,755,000 | 100 | 99 | 1.00 | 43,450,000 | | | |
| 7.01.03.01.02 | Sinkronisasi Program Kerja dan Kegiatan Pemberdayaan Masyarakat yang Dilakukan oleh Pemerintah dan Swasta di Wilayah Kerja Kecamatan | Jumlah fasilitasi lomba desa yang terlaksana | | | 1 | | 1 | 13,638,000 | 0.00 | 12,775,000 | 0 | 94 | 0.00 | 12,775,000 | | | |
| 7.01.03.01.03 | Peningkatan efektifitas kegiatan pemberdayaan masyarakat di wilayah kecamatan | Kebutuhan Peningkatan Efektivitas Pelayanan Terpenuhi | | | 12 | 32,581,004 | 12 | 19,716,176 | 6.00 | 18,375,000 | 50 | 93 | 6.00 | 50,956,004 | | | |
| | | Jumlah Kegiatan Pendapatian yatim piatu, Lansia, ODGJ, Keluarga prasejahtera dan bimtek yang terlaksana | | | 1 | | | | | | | | | | | | |
| 7.01.03.03 | Pemberdayaan lembaga kemasyarakatan tingkat kecamatan | Persentase Pemberdayaan Lembaga Kemasyarakatan yang Terselenggara | | | 100 | 3,780,000 | 100 | 10,535,500 | 50 | 10,430,000 | 50 | 99 | 50 | 14,210,000 | | | |
| 7.01.03.03.01 | Penyelenggaraan lembaga kemasyarakatan | Jumlah Kader PKK yang aktif dan terampil | | | 1 | 3,780,000 | 1 | 10,535,500 | 1.00 | 10,430,000 | 100 | 99 | 1.00 | 14,210,000 | | | |
| 7.01.04 | PROGRAM KOORDINASI KETENTRAMAN DAN KETERTIBAN UMUM | Terselenggaranya Program Koordinasi Ketentraman dan Ketertiban Umum | 100 | 48,445,313 | 100 | 63,048,000 | 100 | 25,380,800 | 100 | 25,780,000 | 100 | 102 | 100 | 88,828,000 | 100 | 183 | |
| 7.01.04.01 | Koordinasi Upaya Penyelenggaraan Ketenteraman dan Ketertiban Umum | Persentase Koordinasi Penyelenggaraan Ketentraman dan Ketertiban Umum yang terlaksana | | | | 63,048,000 | | 25,380,800 | | 25,780,000 | | 102 | | 88,828,000 | | | |
| 7.01.04.01.01 | Sinergritas dengan kepolisian negara republik indonesia dan instansi vertikal di wilayah kecamatan | Jumlah koordinasi ketentraman dan ketertiban yang dilaksanakan | | | 3 | 63,048,000 | 3 | 25,380,800 | | 25,780,000 | 0 | 102 | | 88,828,000 | | | |
| 7.01.05 | PROGRAM PENYELENGGARAAN URUSAN PEMERINTAHAN UMUM | Terselenggaranya Program Penyelenggaraan Urusan Pemerintahan Umum | 100 | 134,820,022 | 100 | 25,365,000 | 100 | 36,680,725 | 100 | 36,115,000 | 100 | 98 | 100 | 61,480,000 | 100 | 46 | |
| 7.01.05.01 | Penyelenggaraan urusan pemerintahan umum sesuai penugasan kepala daerah | Penyelenggaraan Urusan Pemerintahan Umum yang terlaksana | | | 100 | 25,365,000 | 100 | 36,680,725 | 100 | 36,115,000 | 100 | 98 | 100 | 61,480,000 | | | |
| | | Persentase urusan pemerintahan umum sesuai penugasan kepala daerah yang terlaksana | | | 100 | | | | | | | | | | | | |
| 7.01.05.01.03 | Pembinaan Persatuan dan Kesatuan Bangsa | Terlaksananya Rapat Koordinasi Seksi Trantiban Peringatan Hari Besar Nasional | | | 1 | 25,365,000 | 2 | 23,916,825 | 2 | 23,475,000 | 100 | 98 | 2 | 48,840,000 | | | |
| 7.01.05.01.04 | Pembinaan Kerukunan Antarsuku dan Intrasuku, Umat Beragama, Ras, dan Golongan Lainnya Guna mewujudkan Stabilitas Keamanan Lokal, Regional, dan Nasional | Kebutuhan Pembinaan Kerukunan Antarsuku dan Intrasuku, Umat Beragama, RAS, dan Golongan Lainnya Terpenuhi | | | 12 | | 12 | 12,763,900 | | 12,640,000 | 0 | 99 | | 12,640,000 | | | |
| 7.01.06 | PROGRAM PEMBINAAN DAN PENGAWASAN PEMERINTAHAN DESA | Terselenggaranya Program Pembinaan dan Pengawasan Pemerintahan Desa | 100 | 230,948,635 | 100 | 44,058,000 | 100 | 35,597,487 | 100.0 | 28,410,000 | 100 | 80 | 100.0 | 72,468,000 | 100 | 31 | |
| 7.01.06.01 | Fasilitasi, rekomendasi dan koordinasi pembinaan dan pengawasan pemerintahan desa | KPersentase Fasilitasi, Rekomendasi dan Koordinasi Pembinaan dan Pengawasan Pemerintahan Desa yang Terlaksana | | | 100 | 44,058,000 | 100 | 35,597,487 | 0.2 | 28,410,000 | 0 | 80 | 0.2 | 72,468,000 | | | |
| | Fasilitasi Administrasi Tata Pemerintahan Desa | Jumlah desa yang tertib administrasi | | | | | 18 | 11,703,930 | 18.0 | 11,590,000 | 100 | 99 | 18.0 | 11,590,000 | | | |
| 7.01.06.01.05 | Fasilitasi Pelaksanaan Tugas Kepala Desa dan Perangkat Desa | Terlaksananya Bimtek Penyusunan Produk Hukum Desa | | | 1 | 4,680,000 | 18 | 0 | 4 | 0 | 22 | | 4 | 4,680,000 | | | |
| 7.01.06.01.06 | Fasilitasi pelaksanaan pemilihan kepala desa | Jumlah Desa yang terfasilitasi pelaksanaan kepala Desa | | | 1 | 5,754,000 | 12 | 864,600 | 12 | 840,000 | 100 | 97 | 12 | 6,594,000 | | | |

| Kode | Urusan / Bidang Urusan Pemerintahan Daerah dan Program / Kegiatan | Indikator Kinerja Program (outcome) / Kegiatan (output) / Sub Kegiatan (output) | Capaian Kinerja P-RPJMD pada Tahun 2023 (Akhir Periode RPJMD) | | Realisasi Capaian Kinerja RKPD s/d Tahun 2021 | | Target Kinerja dan Anggaran RKPD Tahun berjalan yg dievaluasi Tahun 2022 | | Realisasi Capaian Kinerja dan Anggaran RKPD yang Dievaluasi Tahun 2022 | | Tingkat Capaian Kinerja dan Realisasi Anggaran RKPD (%) | | Realisasi Kinerja dan Anggaran RKPD s/d Tahun 2022 | | Tingkat Capaian Kinerja & Realisasi Anggaran RPJMD s/d (%) Tahun 2022 | | Perangkat Daerah Penanggung Jawab |
|----------------|---|--|---|----------------------|---|----------------------|--|----------------------|--|----------------------|---|-----------|--|----------------------|---|-----------|-----------------------------------|
| | | | K | Rp. | K | Rp. | K | Rp. | K | Rp. | K | Rp. | K | Rp. | K | Rp. | |
| 1 | 2 | 3 | 4 | | 5 | | 6 | | 7 | | 8=7/6*100% | | 9 = 5 + 7 | | 10= 9/4*100% | | 11 |
| 7.01.06.01.07 | Fasilitasi Pelaksanaan Tugas dan Fungsi Badan Permusyawaratan Desa | <i>Terlaksananya bimtek Pengelolaan Pertanggung jawaban Keuangan Desa</i> | | | 1 | 3,804,000 | | 6,800,000 | 0 | 0 | 0 | 0 | 0 | 3,804,000 | | | |
| | Rekomendasi Pengangkatan dan Pemberhentian Perangkat Desa | <i>Jumlah desa yang mendapat rekomendasi pengangkatan dan pemberhentian perangkat desa</i> | | | 1 | 29,820,000 | 7 | 16,228,957 | 7.00 | 15,980,000 | 100 | 98 | 7.00 | 45,800,000 | | | |
| 7 | UNSUR KEWILAYAHAN | | | | | | | | | | | | | | | | Kecamatan Dagangan |
| 1.01.01 | PROGRAM PROGRAM PENUNJIANG URUSAN PEMERINTAHAN DAERAH KABUPATEN / KOTA | <i>Kepuasan ASN Terhadap pelayanan kesekretariatan Perangkat Daerah</i> | 90 | 8,086,156,597 | 98 | 2,337,056,535 | 100 | 2,629,637,707 | 100 | 2,347,513,844 | 100 | 89 | 100 | 4,684,570,379 | 111 | 58 | |
| | | <i>Nilai SAKIP Perangkat Daerah</i> | | | | 80.01 | | | 62.99 | | 79 | | 62.99 | | | | |
| 7.01.01.01 | Perencanaan, Penganggaran, dan Evaluasi Kinerja Perangkat Daerah | <i>Persentase Perencanaan, Penganggaran, dan Evaluasi Kinerja Perangkat Daerah Yang Terlaksana</i> | | | | 0 | 100 | 24,186,120 | 50 | 23,117,520 | 50 | 96 | 50 | 23,117,520 | | | |
| 7.01.01.01.06 | Koordinasi dan Penyusunan Laporan Capaian Kinerja dan Ikhtisar Realisasi Kinerja SKPD | <i>Jumlah Laporan Capaian Kinerja dan Ikhtisar Realisasi Kinerja SKPD (nilai)</i> | | | | | 86 | 24,186,120 | 50.00 | 23,117,520 | 58 | 96 | 50.00 | 23,117,520 | | | |
| | | <i>Laporan Hasil Koordinasi Penyusunan Laporan Capaian Kinerja dan Ikhtisar Realisasi Kinerja SKPD (nilai)</i> | | | | | 90 | | | | 0 | | | | | | |
| 7.01.01.02 | Administrasi Keuangan Perangkat Daerah | <i>Persentase Gaji & Tunjangan ASN yang terpenuhi</i> | | | 100 | 2,085,760,930 | 100 | 2,316,944,271 | 50 | 2,040,983,031 | 50 | 88 | 50 | 4,126,743,961 | | | |
| 7.01.01.02.01 | Penyediaan Gaji dan Tunjangan ASN | <i>Persentase Gaji & Tunjangan ASN yang terpenuhi</i> | | | 100 | 2,085,760,930 | 100 | 2,316,944,271 | 50.00 | 2,040,983,031 | 50 | 88 | 50.00 | 4,126,743,961 | | | |
| 7.01.01.05 | Administrasi Kepegawaian Perangkat Daerah | <i>Persentase Administrasi Kepegawaian Perangkat Daerah Yang Terlaksana</i> | | | | 0 | 0 | 0 | 0 | 0 | 0 | 0 | 0 | 0 | | | |
| 7.01.01.05.10 | Sosialisasi Peraturan Perundang-Undangan | <i>Jumlah Orang yang Mengikuti Sosialisasi Peraturan Perundang-Undangan (orang)</i> | | | | 0 | 0 | 0 | 0 | 0 | 0 | 0 | 0 | 0 | | | |
| 7.01.01.06 | Administrasi Umum Perangkat Daerah | <i>Persentase layanan administrasi Umum yang tersedia</i> | 100 | 76,655,260 | 100 | 121,262,713 | 50 | 121,195,733 | 50 | 100 | 50 | 100 | 197,850,993 | | | | |
| 7.01.01.06.01 | Penyediaan Komponen Instalasi Listrik/Penerangan Bangunan Kantor | <i>Tersedianya Komponen Instalasi Listrik/Penerangan Bangunan Kantor</i> | | | | 2,419,200 | 76 | 4,166,020 | 100.00 | 4,158,700 | 132 | 100 | 100.00 | 6,577,900 | | | |
| | | <i>Alat Penerangan Kantor yang tersedia</i> | | | 12 | | | | | | | | | | | | |
| 7.01.01.06.02 | Penyediaan Peralatan Rumah Tangga | <i>Tersedianya Peralatan Rumah Tangga dan Kebersihan Kantor</i> | | | | 1,578,400 | 79 | 1,956,903 | 100.00 | 1,956,903 | 127 | 100 | 100.00 | 3,535,303 | | | |
| | | <i>Peralatan Kebersihan yang tersedia</i> | | | 12 | | 12 | | 6.00 | | 50 | | 6.00 | | | | |
| 7.01.01.06.04 | Penyediaan Bahan Logistik Kantor | <i>Tersedianya Alat Tulis Kantor, Bahan Kebersihan, Makanan Minuman Pegawai, Makanan Minuman Rapat di SKPD</i> | | | | 28,479,910 | 79 | 31,265,000 | 50.00 | 31,245,680 | 63 | 100 | 50.00 | 59,725,590 | | | |
| | | <i>Alat Tulis Kantor, Benda Pos, Bahan kebutuhan lain, Natura dan makanan minuman</i> | | | 12 | | 12 | | 6.00 | | 50 | | 6.00 | | | | |
| 7.01.01.06.05 | Penyediaan Barang Cetak dan Penggandaan | <i>Tersedianya bahan cetak dan penggandaan</i> | | | | 3,852,500 | 79 | 6,384,800 | 50.00 | 6,384,450 | 63 | 100 | 50.00 | 10,236,950 | | | |
| | | <i>Barang cetak & Penggandaan yang tersedia</i> | | | 12 | | 12 | | 6.00 | | 50 | | 6.00 | | | | |
| 7.01.01.06.06 | Penyediaan Bahan/ Material | <i>Tersedianya Suvenir/Cinderamata/Karangan Bunga</i> | | | | 3,385,250 | 79 | 2,002,000 | | 2,000,000 | 0 | 100 | | 5,385,250 | | | |
| | | <i>Bahan cetak banner, karangan bunga, suvenir yang tersedia</i> | | | 12 | | 12 | | 0.00 | | 0 | | 0.00 | | | | |
| 7.01.01.06.09 | Penyelenggaraan Rapat Koordinasi dan Konsultasi SKPD | <i>Rapat koordinasi dan konsultasi SKPD yang terlaksana (Perjalanan biasa dan perjalanan dalam kota)</i> | | | 12 | 36,940,000 | 12 | 75,487,990 | | 75,450,000 | 0 | 100 | | 112,390,000 | | | |
| 7.01.01.07 | Pengadaan Barang Milik Daerah Penunjang Urusan Pemerintah Daerah | <i>Persentase Pengadaan Barang Milik Daerah Yang Terlaksana</i> | | | | 9,711,900 | 100 | 0 | | 0 | 0 | 0 | | 9,711,900 | | | |
| | | <i>Kebutuhan Pengadaan Barang Milik Daerah Penunjang urusan Pemerintah Daerah yang tersedia</i> | | | 7 | | | | | | | | | | | | |

| Kode | Urusan / Bidang Urusan Pemerintahan Daerah dan Program / Kegiatan | Indikator Kinerja Program (outcome) / Kegiatan (output) / Sub Kegiatan (output) | Capaian Kinerja P-RPJMD pada Tahun 2023 (Akhir Periode RPJMD) | | Realisasi Capaian Kinerja RKPD s/d Tahun 2021 | | Target Kinerja dan Anggaran RKPD Tahun berjalan yg dievaluasi Tahun 2022 | | Realisasi Capaian Kinerja dan Anggaran RKPD yang Dievaluasi Tahun 2022 | | Tingkat Capaian Kinerja dan Realisasi Anggaran RKPD (%) | | Realisasi Kinerja dan Anggaran RKPD s/d Tahun 2022 | | Tingkat Capaian Kinerja & Realisasi Anggaran RPJMD s/d (%) Tahun 2022 | | Perangkat Daerah Penanggung Jawab |
|---------------|---|--|---|-------------|---|-------------|--|------------|--|------------|---|-----|--|-------------|---|-----|-----------------------------------|
| | | | K | Rp. | K | Rp. | K | Rp. | K | Rp. | K | Rp. | K | Rp. | K | Rp. | |
| 1 | 2 | 3 | 4 | | 5 | | 6 | | 7 | | 8=7/6*100% | | 9 = 5 + 7 | | 10= 9/4*100% | | 11 |
| 7.01.01.07.06 | Pengadaan Peralatan dan Mesin Lainnya | Tersedianya Peralatan Kantor dan Mesin lainnya Pengadaan Laptop yang terlaksana | | | 1 | 9,711,900 | 78 | 0 | 0 | 0 | 0 | 0 | 0 | 9,711,900 | | | |
| 7.01.01.08 | Penyediaan Jasa Penunjang Urusan Pemerintahan Daerah | Persentase Jasa Penunjang Urusan Pemerintahan Daerah Yang Terlaksana Pelaksanaan Penyediaan Jasa | | | 1 | 57,633,341 | 100 | 79,779,328 | 74,970,442 | 0 | 94 | | | 132,603,783 | | | |
| 7.01.01.08.02 | Penyediaan Jasa Komunikasi, Sumber Daya Air dan Listrik | Tersedianya Jasa Komunikasi, Internet, Tv, Pos dan Listrik | | | 12 | 13,920,125 | 12 | 16,273,552 | 50.00 | 15,823,407 | 417 | 97 | 50.00 | 29,743,532 | | | |
| 7.01.01.08.04 | Penyediaan Jasa Pelayanan Umum Kantor | Tenaga Kerja Non ASN Siap Pakai | | | 12 | 43,713,216 | 12 | 63,505,776 | 6.00 | 59,147,035 | 50 | 93 | 6.00 | 102,860,251 | | | |
| 7.01.01.09 | Pemeliharaan Barang Milik Daerah Penunjang Urusan Pemerintahan Daerah | Persentase Pemeliharaan Milik Daerah Yang Terlaksana Barang milik Daerah yang terpelihara | | | 10 | 107,295,104 | 100 | 87,465,275 | 50 | 87,247,118 | 50 | 100 | 50 | 194,542,222 | | | |
| 7.01.01.09.01 | Penyediaan Jasa Pemeliharaan, Biaya Pemeliharaan, Pajak, dan Perizinan Kendaraan Dinas Operasional atau Lapangan | Tersedianya Jasa Pemeliharaan, Biaya Pemeliharaan, Pajak, dan Perizinan Kendaraan Dinas Operasional atau Lapangan | | | 10 | 75,224,004 | 79 | 67,999,800 | 50.00 | 67,806,818 | 63 | 100 | 50.00 | 143,030,822 | | | |
| 7.01.01.09.06 | Pemeliharaan Peralatan dan Mesin Lainnya | terlaksananya pemeliharaan peralatan dan mesin lainnya agar berfungsi baik Sarana pendukung kantor siap pakai | | | 12 | 7,071,100 | 79 | 4,465,475 | 50.00 | 4,440,300 | 63 | 99 | 50.00 | 11,511,400 | | | |
| 7.01.01.09.09 | Pemeliharaan/ Rehabilitasi Gedung Kantor dan Bangunan Lainnya | Terpeliharanya gedung kantor Gedung Kantor dan bangunan layak pakai | | | 1 | 25,000,000 | 1 | 15,000,000 | 1.00 | 15,000,000 | 100 | 100 | 1.00 | 40,000,000 | | | |
| 7.01.02 | PROGRAM PENYELENGGARAAN PEMERINTAHAN DAN PELAYANAN PUBLIK | Persentase terseleenggaranya program penyelenggaraan pemerintahan dan pelayanan publik | 100 | 37,527,238 | 100 | 0 | 100 | 10,975,198 | 100 | 10,934,872 | 100 | 100 | 100 | 10,934,872 | 100 | 29 | |
| 7.01.02.02 | Penyelenggaraan Urusan Pemerintahan yang tidak Dilaksanakan oleh Unit Kerja Perangkat Daerah yang Ada di Kecamatan | persentase Penyelenggaraan Urusan Pemerintahan Yang tidak dilaksanakan oleh unit kerja Perangkat daerah Jumlah Jenis Pelayanan yang dilaksanakan dan hasil survey Kepuasan masyarakat | | | 4 | | | 9,934,596 | | 9,893,272 | | 100 | | 9,893,272 | | | |
| 7.01.02.02.03 | Peningkatan Efektifitas Pelaksanaan Pelayanan kepada Masyarakat di Wilayah Kecamatan | Jumlah Laporan Peningkatan Efektifitas Pelaksanaan Pelayanan kepada Masyarakat di Wilayah Kecamatan(laporan) Penyelenggaraan Pelayanan Kepada Masyarakat yang terlaksana | | | | | 1 | 9,934,596 | 1 | 9,893,272 | 100 | 100 | 1 | 9,893,272 | | | |
| 7.01.02.03 | Koordinasi Pemeliharaan Prasarana dan Sarana Pelayanan Umum | Persentase Koordinasi pemeliharaan Prasarana dan Sarana Pelayanan Umum | | | | | 100 | 1,040,602 | 100 | 1,041,600 | 100 | 100 | 100 | 1,041,600 | | | |
| 7.01.02.03.01 | Koordinasi/Sinergi dengan Perangkat Daerah dan/atau Instansi Vertikal yang terkait dalam Pemeliharaan Sarana dan Prasarana Pelayanan Umum | Jumlah Dokumen Koordinasi/Sinergi dengan Perangkat Daerah dan/atau Instansi Vertikal yang Terkait dalam Pemeliharaan Sarana dan Prasarana Pelayanan Umum (dokumen) | | | | | 1 | 1,040,602 | 1.00 | 1,041,600 | 100 | 100 | 1.00 | 1,041,600 | | | |
| 7.01.03 | PROGRAM PEMBERDAYAAN MASYARAKAT DESA DAN KELURAHAN | Persentase terseleenggaranya program Pemberdayaan Masyarakat Desa dan Kelurahan | 100 | 100,853,435 | 100 | 20,972,800 | 100 | 87,630,332 | 100 | 83,609,901 | 100 | 95 | 100 | 104,582,701 | 100 | 104 | |
| 7.01.03.01 | Koordinasi Kegiatan Pemberdayaan Desa | Persentase pelaksanaan kegiatan koordinasi | | | 100 | 15,206,800 | 100 | 25,212,000 | | 24,885,472 | 0 | 99 | | 40,092,272 | | | |

| Kode | Urusan / Bidang Urusan Pemerintahan Daerah dan Program / Kegiatan | Indikator Kinerja Program (outcome) / Kegiatan (output) / Sub Kegiatan (output) | Capaian Kinerja P-RPJMD pada Tahun 2023 (Akhir Periode RPJMD) | | Realisasi Capaian Kinerja RKPD s/d Tahun 2021 | | Target Kinerja dan Anggaran RKPD Tahun berjalan yg dievaluasi Tahun 2022 | | Realisasi Capaian Kinerja dan Anggaran RKPD yang Dievaluasi Tahun 2022 | | Tingkat Capaian Kinerja dan Realisasi Anggaran RKPD (%) | | Realisasi Kinerja dan Anggaran RKPD s/d Tahun 2022 | | Tingkat Capaian Kinerja & Realisasi Anggaran RPJMD s/d (%) Tahun 2022 | | Perangkat Daerah Penanggung Jawab |
|---------------|--|---|---|------------|---|------------|--|-------------|--|-------------|---|-----|--|-------------|---|-----|-----------------------------------|
| | | | K | Rp. | K | Rp. | K | Rp. | K | Rp. | K | Rp. | K | Rp. | K | Rp. | |
| 1 | 2 | 3 | 4 | | 5 | | 6 | | 7 | | 8=7/6*100% | | 9 = 5 + 7 | | 10= 9/4*100% | | 11 |
| 7.01.03.01.01 | Peningkatan Partisipasi Masyarakat dalam Forum Musyawarah Perencanaan Pembangunan di Desa | Koordinasi Peningkatan Partisipasi Masyarakat dalam Perencanaan Pembangunan di desa | | | 4 | 5,394,000 | 2 | 7,998,000 | 1.00 | 7,916,160 | 50 | 99 | 1.00 | 13,310,160 | | | |
| 7.01.03.01.02 | Sinkronisasi Program Kerja dan Kegiatan Pemberdayaan Masyarakat yang Dilakukan oleh Pemerintah dan Swasta di Wilayah Kerja Kecamatan | Jumlah Dokumen Sinkronisasi Program Kerja dan Kegiatan Pemberdayaan Masyarakat yang Dilakukan oleh Pemerintah dan Swasta di Wilayah Kerja Kecamatan(dokumen) | | | | | 1 | 5,614,000 | 0.00 | 5,408,000 | 0 | 96 | 0.00 | 5,408,000 | | | |
| 7.01.03.01.03 | Peningkatan Efektifitas Kegiatan Pemberdayaan Masyarakat di Wilayah Kecamatan | Kegiatan Penyelenggaraan Pemberdayaan Masyarakat yang terlaksana Koordinasi Peningkatan efektifitas Kegiatan pemberdayaan Masyarakat di Wilayah Kecamatan | | | | 9,812,800 | 78 | 11,600,000 | | 11,561,312 | 0 | 100 | | 21,374,112 | | | |
| 7.01.03.03 | Pemberdayaan Lembaga Kemasyarakatan Tingkat Kecamatan | persentase Pemberdayaan Lembaga Tingkat Kecamatan yang terlaksana Pelaksanaan Kegiatan PKK dan Bumdes | | | | 5,766,000 | 100 | 62,418,332 | | 58,724,429 | 0 | 94 | | 64,490,429 | | | |
| 7.01.03.03.01 | Penyelenggaraan Lembaga Kemasyarakatan | Pelaksanaan Kegiatan PKK dan Bumdes | | | 4 | 5,766,000 | | | | | | | | | | | |
| 7.01.03.03.02 | Peningkatan Kapasitas Lembaga Kemasyarakatan | Jumlah Lembaga Kemasyarakatan yang Ditingkatkan Kapasitasnya | | | 4 | 5,766,000 | 5 | 19,401,632 | 4.00 | 19,391,409 | 80 | 100 | 4.00 | 25,157,409 | | | |
| 7.01.03.03.04 | Fasilitasi Pengembangan Usaha Ekonomi Masyarakat | Jumlah Laporan Fasilitasi Pengembangan Usaha Ekonomi Masyarakat | | | | | 1 | 1,302,000 | | 1,249,920 | 0 | 96 | | 1,249,920 | | | |
| 7.01.03.04 | Peningkatan Pengembangan Usaha Ekonomi Masyarakat | | | | | | 1 | 41,714,700 | | 38,083,100 | 0 | 91 | | 38,083,100 | | | |
| 7.01.04 | PROGRAM KOORDINASI KETENTRAMAN DAN KETERTIBAN UMUM | Persentase terselenggaranya program Koordinasi Ketentraman dan Ketertiban Umum | 100 | 48,445,313 | 100 | 64,775,450 | 100 | 105,626,016 | 100 | 100,144,780 | 100 | 95 | 100 | 164,920,230 | 100 | 340 | |
| 7.01.04.01 | Koordinasi Upaya Penyelenggaraan Ketenteraman dan Ketertiban Umum | Persentase Koordinasi Upaya Penyelenggaraan Ketentraman dan Ketertiban Umum Yang terlaksana Koordinasi ketentraman dan ketertiban yang dilaksanakan | | | | 64,775,450 | 100 | 104,500,016 | | 99,033,172 | 0 | 95 | | 163,808,622 | | | |
| 7.01.04.01.01 | Sinergitas dengan Kepolisian Negara Republik Indonesia, Tentara Nasional Indonesia dan Instansi Vertikal di Wilayah Kecamatan | Terlaksananya Sinergitas Tiga Pilar di Kecamatan Koordinasi ketentraman dan ketertiban yang dilaksanakan | | | | 64,775,450 | 78 | 85,810,716 | | 80,377,080 | 0 | 94 | | 145,152,530 | | | |
| 7.01.04.01.02 | Harmonisasi Hubungan Dengan Tokoh Agama dan Tokoh Masyarakat | Terlaksananya kegiatan harmonisasi hubungan engan tokoh agama 7 tokoh masyarakat Jumlah Laporan Pelaksanaan Harmonisasi Hubungan dengan Tokoh Agama dan Tokoh Masyarakat (laporan) | | | | | 78 | 18,689,300 | | 18,656,092 | 0 | 100 | | 18,656,092 | | | |
| 7.01.04.02 | Koordinasi Penerapan dan Penegakan Peraturan Daerah dan Peraturan Kepala Daerah | Koordinasi Penegakan Perda & Pengawasan perijinan | | | | | 100 | 1,126,000 | | 1,111,608 | 0 | 99 | | 1,111,608 | | | |
| 7.01.04.02.01 | Koordinasi/Sinergi Dengan Perangkat Daerah yang Tugas dan Fungsinya di Bidang Penegakan Peraturan Perundang-Undangan dan/atau Kepolisian Negara Republik Indonesia | Jumlah Laporan Koordinasi/Sinergi dengan Perangkat Daerah yang Tugas dan Fungsinya di Bidang Penegakan Peraturan Perundang-Undangan dan/atau Kepolisian Negara Republik Indonesia (laporan) | | | | | 1 | 1,126,000 | 1.00 | 1,111,608 | 100 | 99 | 1.00 | 1,111,608 | | | |
| 7.01.05 | PROGRAM PENYELENGGARAAN URUSAN PEMERINTAHAN UMUM | Persentase terselenggaranya program Program Penyelenggaraan Urusan Pemerintahan Umum | 100 | 30,879,684 | 100 | 1,800,000 | 100 | 26,262,145 | 100 | 25,827,104 | 100 | 98 | 100 | 27,627,104 | 100 | 89 | |
| 7.01.05.01 | Penyelenggaraan Urusan Pemerintahan Umum sesuai Penugasan Kepala Daerah | Persentase penyelenggaraan urusan pemerintahan umum | | | 100 | 1,800,000 | 100 | 26,262,145 | | 25,827,104 | 0 | 98 | | 27,627,104 | | | |

| Kode | Urusan / Bidang Urusan Pemerintahan Daerah dan Program / Kegiatan | Indikator Kinerja Program (outcome) / Kegiatan (output) / Sub Kegiatan (output) | Capaian Kinerja P-RPJMD pada Tahun 2023 (Akhir Periode RPJMD) | | Realisasi Capaian Kinerja RKPD s/d Tahun 2021 | | Target Kinerja dan Anggaran RKPD Tahun berjalan yg dievaluasi Tahun 2022 | | Realisasi Capaian Kinerja dan Anggaran RKPD yang Dievaluasi Tahun 2022 | | Tingkat Capaian Kinerja dan Realisasi Anggaran RKPD (%) | | Realisasi Kinerja dan Anggaran RKPD s/d Tahun 2022 | | Tingkat Capaian Kinerja & Realisasi Anggaran RPJMD s/d (%) Tahun 2022 | | Perangkat Daerah Penanggung Jawab |
|-------------------|---|---|---|----------------------|---|----------------------|--|----------------------|--|----------------------|---|-----------|--|----------------------|---|-----------|-----------------------------------|
| | | | K | Rp. | K | Rp. | K | Rp. | K | Rp. | K | Rp. | K | Rp. | K | Rp. | |
| 1 | 2 | 3 | 4 | | 5 | | 6 | | 7 | | 8=7/6*100% | | 9 = 5 + 7 | | 10 = 9/4*100% | | 11 |
| 7.01.05.01.03 | Pembinaan Persatuan dan Kesatuan Bangsa | Tersedianya Umbul Umbul Umbulsaat Pelaksanaan PHBN /HUT RI | | | 12 | 1,800,000 | | 5,024,000 | | 4,983,512 | | 99 | | 6,783,512 | | | |
| 7.01.05.01.04 | Pembinaan Kerukunan Antarsuku dan Intrasuku, Umat Beragama, Ras, dan Golongan Lainnya Guna mewujudkan Stabilitas Keamanan Lokal, Regional, dan Nasional | Jumlah Orang yang Mengikuti Pembinaan Kerukunan Antar Suku dan Intra Suku, Umat Beragama, Ras, dan Golongan Lainnya Guna Mewujudkan Stabilitas Keamanan Lokal, Regional, dan Nasional | | | | | 0 | 19,936,145 | | 19,926,984 | | 100 | | 19,926,984 | | | |
| | | Pertemuan Kampung Pesilat yang dilaksanakan | | | | | 1 | | | | | | | | | | |
| 7.01.05.01.08 | Pelaksanaan Tugas Forum Koordinasi Pimpinan di Kecamatan | Jumlah Dokumen Tugas Forum Koordinasi Pimpinan di Kecamatan (dokumen) | | | | | 0 | 1,302,000 | | 916,608 | | 70 | | 916,608 | | | |
| 7.01.06 | PROGRAM PEMBINAAN DAN PENGAWASAN PEMERINTAHAN DESA | Persentase Terlaksananya Program Pembinaan dan Pengawasan Pemerintahan Desa | 100 | 607,221,639 | 100 | 115,273,175 | 100 | 127,353,496 | 100 | 119,997,835 | 100 | 94 | 100 | 235,271,010 | 100 | 39 | |
| 7.01.06.01 | Fasilitasi, Rekomendasi dan Koordinasi Pembinaan dan Pengawasan Pemerintahan Desa | Persentase Fasilitasi, Rekomendasi dan Koordinasi Pembinaan dan Pengawasan Pemerintahan Desa | | | | 115,273,175 | 100 | 127,353,496 | | 119,997,835 | | 94 | | 235,271,010 | | | |
| | | Pelaksanaan Fasilitasi | | | 1 | | | | | | | | | | | | |
| 7.01.06.01.01 | Fasilitasi Penyusunan Peraturan Desa dan Peraturan Kepala Desa | Jumlah Dokumen yang Difasilitasi dalam rangka Penyusunan Peraturan Desa dan Peraturan Kepala Desa (dokumen) | | | | | 1 | 10,760,700 | 1.00 | 10,667,328 | 100 | 99 | 1.00 | 10,667,328 | | | |
| 7.01.06.01.02 | Fasilitasi Administrasi Tata Pemerintahan Desa yang Terlaksan | Penyelenggaraan Tata Pemerintahan Desa yang Terlaksan | | | | 64,298,000 | 12 | 59,190,000 | 6.00 | 55,586,080 | 50 | 94 | 6.00 | 119,884,080 | | | |
| | | Jumlah Desa yang Tertib Administrasi | | | 17 | | 17 | | 17.00 | | 100 | | 17.00 | | | | |
| 7.01.06.01.03 | Fasilitasi Pengelolaan Keuangan Desa dan Pendayagunaan Aset Desa | Jumlah Dokumen yang Difasilitasi dalam rangka Pengelolaan Keuangan Desa dan Pendayagunaan Aset Desa (dokumen) | | | | | 1 | 1,488,000 | | 1,458,240 | 0 | 98 | | 1,458,240 | | | |
| 7.01.06.01.05 | Fasilitasi Pelaksanaan Tugas Kepala Desa dan Perangkat Desa | Jumlah Dokumen Fasilitasi dalam rangka Pelaksanaan Tugas Kepala Desa dan Perangkat Desa (dokumen) | | | | | 1 | 7,994,880 | 1.00 | 7,917,504 | 100 | 99 | 1.00 | 7,917,504 | | | |
| 7.01.06.01.06 | Fasilitasi Pelaksanaan Pemilihan Kepala Desa | Jumlah Desa yang Terfasilitasi pelaksanaan Pilkades | | | 13 | 50,975,175 | 13 | 11,744,000 | 13.00 | 11,736,560 | 100 | 100 | 13.00 | 62,711,735 | | | |
| 7.01.06.01.07 | Fasilitasi Pelaksanaan Tugas dan Fungsi Badan Permusyawaratan Desa | Jumlah Dokumen Fasilitasi dalam rangka Pelaksanaan Tugas dan Fungsi Badan Permusyawaratan Desa (dokumen) | | | | | 1 | 6,239,040 | | 6,167,616 | 0 | 99 | | 6,167,616 | | | |
| 7.01.06.01.08 | Rekomendasi Pengangkatan dan Pemberhentian Perangkat Desa | Jumlah Dokumen Rekomendasi Pengangkatan dan Pemberhentian Perangkat Desa (dokumen) | | | | | 1 | 17,848,096 | | 14,547,259 | 0 | 82 | | 14,547,259 | | | |
| 7.01.06.01.09 | Fasilitasi Sinkronisasi Perencanaan Pembangunan Daerah dengan Pembangunan Desa | Jumlah Dokumen Sinkronisasi Perencanaan Pembangunan Daerah dengan Pembangunan Desa (dokumen) | | | | | 1 | 11,132,700 | | 11,083,968 | 0 | 100 | | 11,083,968 | | | |
| 7.01.06.01.14 | Fasilitasi Kerja Sama Antardesa dan Kerja Sama Desa dengan Pihak Ketiga | Jumlah Dokumen Fasilitasi dalam rangka Kerja Sama Antar Desa dan Kerja Sama Desa dengan Pihak Ketiga (dokumen) | | | | | 1 | 956,080 | 1.00 | 833,280 | 100 | 87 | 1.00 | 833,280 | | | |
| 7 | UNSUR KEWILAYAHAN | | | | | | | | | | | | | | | | Kecamatan Gemarang |
| 7.01.01 | PROGRAM PENUNJANG URUSAN PEMERINTAHAN DAERAH KABUPATEN/ KOTA | Persentase Layanan Penyelenggaraan Pemerintahan dan Pelayanan publik sesuai ketentuan | 100 | 5,736,562,782 | 100 | 1,683,372,838 | 100 | 1,829,521,378 | 100 | 1,661,850,129 | 100 | 91 | 100 | 3,345,222,967 | 100 | 58 | |
| 7.01.01.01 | Perencanaan, Penganggaran dan Evaluasi Kinerja Perangkat Daerah | Jumlah Dokumen Pemerintahan yang disusun sesuai peraturan | | | | 2,726,400 | 14 | 3,794,488 | 9 | 3,788,000 | 64 | 100 | 9 | 6,514,400 | | | |

| Kode | Urusan / Bidang Urusan Pemerintahan Daerah dan Program / Kegiatan | Indikator Kinerja Program (outcome) / Kegiatan (output) / Sub Kegiatan (output) | Capaian Kinerja P-RPJMD pada Tahun 2023 (Akhir Periode RPJMD) | | Realisasi Capaian Kinerja RKPD s/d Tahun 2021 | | Target Kinerja dan Anggaran RKPD Tahun berjalan yg dievaluasi Tahun 2022 | | Realisasi Capaian Kinerja dan Anggaran RKPD yang Dievaluasi Tahun 2022 | | Tingkat Capaian Kinerja dan Realisasi Anggaran RKPD (%) | | Realisasi Kinerja dan Anggaran RKPD s/d Tahun 2022 | | Tingkat Capaian Kinerja & Realisasi Anggaran RPJMD s/d (%) Tahun 2022 | | Perangkat Daerah Penanggung Jawab | |
|---------------|---|---|---|-----|---|---------------|--|---------------|--|---------------|---|-----|--|---------------|---|-----|-----------------------------------|--|
| | | | K | Rp. | K | Rp. | K | Rp. | K | Rp. | K | Rp. | K | Rp. | K | Rp. | | |
| 1 | 2 | 3 | 4 | | 5 | | 6 | | 7 | | 8=7/6*100% | | 9 = 5 + 7 | | 10= 9/4*100% | | 11 | |
| | | <i>Jumlah Laporan Capaian Kinerja dan Ikhtisar Realisasi Kinerja SKPD dan Laporan Hasil Koordinasi Penyusunan Laporan Capaian Kinerja dan Ikhtisar Realisasi Kinerja SKPD</i> | | | 13 | | | | | | | | | | | | | |
| 7.01.01.01.06 | Koordinasi dan Penyusunan Laporan Capaian Kinerja dan Ikhtisar Realisasi Kinerja SKPD | <i>koordinasi dan penyusunan laporan capaian kinerja dan ikhtisar realisasi kinerja SKPD yang dilaksanakan</i> | | | | 2,726,400 | 14 | 3,794,488 | 9 | 3,788,000 | 64 | 100 | 9 | 6,514,400 | | | | |
| | | <i>Jumlah Laporan Capaian Kinerja dan Ikhtisar Realisasi Kinerja SKPD dan Laporan Hasil Koordinasi Penyusunan Laporan Capaian Kinerja dan Ikhtisar Realisasi Kinerja SKPD</i> | | | 13 | | | | | | | | | | | | | |
| 7.01.01.02 | Administrasi Keuangan Perangkat Daerah | <i>Persentase Administrasi keuangan yang dilaksanakan</i> | | | | 1,360,483,134 | 100 | 1,469,521,984 | 40 | 1,351,672,853 | 40 | 92 | 40 | 2,712,155,987 | | | | |
| | | <i>Tersedianya Gaji dan Tunjangan ASN</i> | | | 0 | | | | | | | | | | | | | |
| 7.01.01.01.01 | Penyediaan Gaji dan Tunjangan ASN | <i>gaji dan tunjangan ASN yang tersedia</i> | | | | 1,360,483,134 | 12 | 1,469,521,984 | 50 | 1,351,672,853 | 417 | 92 | 50 | 2,712,155,987 | | | | |
| | | <i>Tersedianya Gaji dan Tunjangan ASN</i> | | | 0 | | | | | | | | | 0 | | | | |
| 7.01.01.05 | Administrasi Kepegawaian Perangkat Daerah | | | | | | | 0 | | 0 | | | | 0 | | | | |
| 7.01.01.05.10 | Sosialisasi Peraturan Perundang-Undangan | <i>Jumlah Orang yang Mengikuti Sosialisasi Peraturan PerundangUndangan(orang)</i> | | | | | 100 | 0 | | 0 | | | | 0 | | | | |
| 7.01.01.06 | Administrasi Umum Perangkat Daerah | <i>Persentase Layanan Umum yang tersedia</i> | | | | 153,846,800 | 100 | 180,497,065 | | 135,384,500 | | 75 | | 289,231,300 | | | | |
| | | <i>Kebutuhan Administrasi Umum Perangkat Daerah yang Terlaksana</i> | | | 12 | | | | | | | | | | | | | |
| 7.01.01.06.01 | Penyediaan Peralatan dan Perlengkapan Kantor | <i>perlengkapan dan peralatan kantor tersedia</i> | | | | 67,885,000 | 100 | 37,313,705 | | 37,240,500 | | 100 | | 105,125,500 | | | | |
| | | <i>Tersedianya Kebutuhan Peralatan dan Perlengkapan Kantor</i> | | | 12 | | | | | | | | | | | | | |
| 7.01.01.06.02 | Penyediaan Peralatan Rumah Tangga | <i>peralatan rumah tangga yang tersedia</i> | | | | 4,304,500 | 100 | 16,391,785 | | 16,390,000 | | 100 | | 20,694,500 | | | | |
| | | <i>Tersedianya Kebutuhan Peralatan Rumah Tangga</i> | | | 12 | | 12 | 50 | 50 | 417 | | 50 | | 0 | | | | |
| 7.01.01.06.4 | Penyediaan Bahan Logistik Kantor | <i>logistik kantor yang tersedia</i> | | | | 42,377,300 | 100 | 48,904,575 | 26.00 | 10,147,000 | 26 | 21 | 26.00 | 52,524,300 | | | | |
| | | <i>Tersedianya Kebutuhan Bahan Logistik Kantor</i> | | | 12 | | | 50.00 | | | | | 50.00 | | | | | |
| 7.01.01.06.5 | Penyediaan Barang Cetak dan Penggandaan | <i>barang cetak dan penggandaan yang tersedia</i> | | | | 7,010,000 | 100 | 7,040,000 | 11.00 | 775,000 | 11 | 11 | 11.00 | 7,785,000 | | | | |
| | | <i>Tersedianya Kebutuhan Barang Cetak dan Penggandaan</i> | | | 12 | | | 100.00 | | | | | 100.00 | | | | | |
| 7.01.01.06.6 | Penyediaan Bahan Bacaan dan Peraturan Perundang-undangan | <i>penyediaan bahan bacaan dan perundang-undangan yang tersedia</i> | | | | 1,800,000 | 100 | 1,815,000 | 100.00 | 1,800,000 | 100 | 99 | 100.00 | 3,600,000 | | | | |
| | | <i>Tersedianya Bahan Bacaan dan Peraturan Perundang-Undangan</i> | | | 12 | | | | | | | | | | | | | |
| 7.01.01.06.9 | Penyelenggaraan Rapat Koordinasi dan Konsultasi SKPD | <i>penyelenggaraan rapat koordinasi dan konsultasi SKPD yang terlaksana</i> | | | | 30,470,000 | 100 | 69,032,000 | 100.00 | 69,032,000 | 100 | 100 | 100.00 | 99,502,000 | | | | |
| | | <i>Tersedianya Penyelenggaraan Rapat Koordinasi dan Konsultasi SKPD</i> | | | 12 | | | | | | | | | | | | | |
| 7.01.01.08 | Penyediaan Jasa Penunjang Urusan Pemerintahan Daerah | <i>Persentase Jasa penunjang urusan pemerintahan daerah yang tercover</i> | | | | 92,231,379 | 100 | 97,609,111 | 100 | 93,158,217 | 100 | 95 | 100 | 185,389,596 | | | | |
| | | <i>Tersedianya Jasa Penunjang Urusan Pemerintahan Daerah</i> | | | 12 | | | 50 | | | | | 50 | | | | | |
| 7.01.01.08.02 | Penyediaan Jasa Komunikasi, Sumber Daya Air dan Listrik | <i>penyediaan jasa komunikasi, sumberdaya air dan listrik yang tersedia</i> | | | | 20,231,379 | 100 | 21,135,571 | 100.00 | 16,776,059 | 100 | 79 | 100.00 | 37,007,438 | | | | |

| Kode | Urusan / Bidang Urusan Pemerintahan Daerah dan Program / Kegiatan | Indikator Kinerja Program (outcome) / Kegiatan (output) / Sub Kegiatan (output) | Capaian Kinerja P-RPJMD pada Tahun 2023 (Akhir Periode RPJMD) | | Realisasi Capaian Kinerja RKPD s/d Tahun 2021 | | Target Kinerja dan Anggaran RKPD Tahun berjalan yg dievaluasi Tahun 2022 | | Realisasi Capaian Kinerja dan Anggaran RKPD yang Dievaluasi Tahun 2022 | | Tingkat Capaian Kinerja dan Realisasi Anggaran RKPD (%) | | Realisasi Kinerja dan Anggaran RKPD s/d Tahun 2022 | | Tingkat Capaian Kinerja & Realisasi Anggaran RPJMD s/d (%) Tahun 2022 | | Perangkat Daerah Penanggung Jawab | |
|---------------|---|--|---|-------------|---|------------|--|------------|--|------------|---|-----|--|-------------|---|-----|-----------------------------------|--|
| | | | K | Rp. | K | Rp. | K | Rp. | K | Rp. | K | Rp. | K | Rp. | K | Rp. | | |
| 1 | 2 | 3 | 4 | | 5 | | 6 | | 7 | | 8=7/6*100% | | 9 = 5 + 7 | | 10= 9/4*100% | | 11 | |
| | | <i>Tersedianya Jasa Komunikasi, Sumber Daya Air dan Listrik</i> | | | 12 | | | | | | | | | | | | | |
| 7.01.01.08.04 | Penyediaan Jasa Pelayanan Umum Kantor | <i>penyediaan jasa pelayanan umum kantor yang tersedia</i> | | | | 72,000,000 | 100 | 76,473,540 | 100.00 | 76,382,158 | 100 | 100 | 100.00 | 148,382,158 | | | | |
| | | <i>Tersedianya Jasa Pelayanan Umum Kantor</i> | | | 12 | | | | | | | | | | | | | |
| 7.01.01.09 | Pemeliharaan Barang Milik Daerah Penunjang Urusan Pemerintahan Daerah | <i>persentase barang milik daerah yang terpelihara dengan baik</i> | | | | 74,085,125 | 100 | 78,098,730 | 100 | 77,846,559 | 100 | 100 | 100 | 151,931,684 | | | | |
| | | <i>Tersedianya Jasa Pemeliharaan Barang Milik Daerah Penunjang Urusan Pemerintahan Daerah</i> | | | 12 | | | | 50 | | | | 50 | | | | | |
| 7.01.01.09.01 | Penyediaan Jasa Pemeliharaan, Biaya Pemeliharaan, dan Pajak Kendaraan Perorangan Dinas atau Kendaraan Dinas Jabatan | <i>jasa pemeliharaan, biaya pemeliharaan dan pajak kendaraan perorangan dinas atau kendaraan dinas kantor</i> | | | | 56,559,125 | 100 | 66,866,595 | 100.00 | 66,624,105 | 100 | 100 | 100.00 | 123,183,230 | | | | |
| | | <i>Tersediannya Jasa Pemeliharaan, Biaya Pemeliharaan, dan Pajak Kendaraan Perorangan Dinas atau Kendaraan Dinas Jabatan</i> | | | 12 | | | | 50.00 | | | | 50.00 | | | | | |
| 7.01.01.09.06 | Pemeliharaan Peralatan dan Mesin Lainnya | <i>pemeliharaan peralatan dan mesin lainnya yang terlaksana</i> | | | | 5,727,500 | 100 | 5,115,000 | 100.00 | 5,105,454 | 100 | 100 | 100.00 | 10,832,954 | | | | |
| | | <i>Terlaksananya Pemeliharaan Peralatan dan Mesin Lainnya</i> | | | 12 | | | | 50.00 | | | | 50.00 | | | | | |
| 7.01.01.09.09 | Pemeliharaan/Rehabilitasi Gedung Kantor dan Bangunan Lainnya | <i>pemeliharaan/rehabilitasi gedung kantor dan bangunan lainnya yang terlaksana</i> | | | | 11,798,500 | 100 | 6,117,135 | 100.00 | 6,117,000 | 100 | 100 | 100.00 | 17,915,500 | | | | |
| | | <i>Terlaksananya Pemeliharaan/Rehabilitasi Gedung Kantor dan Bangunan Lainnya</i> | | | 12 | | | | 50.00 | | | | 50.00 | | | | | |
| 7.01.02 | PROGRAM PENYELENGGARAAN PEMERINTAHAN DAN PELAYANAN PUBLIK | <i>Tersedianya Program Penyelenggaraan Pemerintahan dan Pelayanan Publik</i> | 100 | 58,713,681 | 1 | 18,902,905 | 100 | 10,173,984 | 100 | 10,102,200 | 100 | 99 | 100 | 29,005,105 | 100 | 49 | | |
| 7.01.02.02 | Penyelenggaraan Urusan Pemerintahan Yang Tidak Dilaksanakan Oleh Unit Kerja Perangkat Daerah Yang Ada Di Kecamatan | <i>Jumlah layanan masyarakat yang berkualitas</i> | | | | 18,902,905 | 6 | 10,173,984 | 33 | 10,102,200 | 550 | 99 | 33 | 29,005,105 | | | | |
| | | <i>Terlaksananya Rapat Koordinasi Seksi Pelayanan</i> | | | 1 | | 1 | | 1 | | 100 | | 1 | | | | | |
| 7.01.02.02.03 | Peningkatan Efektifitas Pelaksanaan Pelayanan Kepada Masyarakat Di Wilayah Kecamatan | <i>efektifitas pelaksanaan pelayanan yang ditingkatkan</i> | | | | 18,902,905 | 100 | 10,173,984 | 11.00 | 10,102,200 | 11 | 99 | 11.00 | 29,005,105 | | | | |
| | | <i>Terlaksananya Hasil Survey Masyarakat</i> | | | 1 | | | | | | | | | | | | | |
| 7.01.03 | PROGRAM PEMBERDAYAAN MASYARAKAT DESA DAN KELURAHAN | <i>Terselenggaranya Program Pemberdayaan Masyarakat Desa dan Kelurahan</i> | 100 | 107,646,875 | 2 | 26,171,500 | 2 | 30,592,590 | 2 | 30,402,355 | 100 | 99 | 2 | 56,573,855 | 2 | 53 | | |
| 7.01.03.01 | Koordinasi Kegiatan Pemberdayaan Desa | <i>Persentase koordinasi kegiatan pemberdayaan desa</i> | | | | 26,171,500 | 100 | 9,229,900 | 92 | 9,112,500 | 92 | 99 | 92 | 35,284,000 | | | | |
| | | <i>Terlaksananya Kegiatan Pemberdayaan Desa</i> | | | | | 1 | | 100 | | 10000 | | 100 | 0 | | | | |
| 7.01.03.01.01 | Peningkatan Partisipasi Masyarakat dalam Forum Musyawarah Perencanaan Pembangunan di Desa | <i>Forum Musyawarah Perencanaan Pembangunan di Desa Jumlah Lembaga Kemasyarakatan yang Berpartisipasi dalam Forum Musyawarah Perencanaan Pembangunan di Desa (Lembaga kemasyarakatan)</i> | | | | | 1 | 4,379,900 | 1.00 | 4,307,500 | 100 | 98 | 1.00 | 4,307,500 | | | | |
| 7.01.03.01.03 | Peningkatan Efektifitas Kegiatan Pemberdayaan Masyarakat Di Wilayah Kecamatan | <i>efektifitas kegiatan pemberdayaan masyarakat di wilayah kecamatan yang ditingkatkan</i> | | | | 26,171,500 | 100 | 4,850,000 | 90.00 | 4,805,000 | 90 | 99 | 90.00 | 30,976,500 | | | | |

| Kode | Urusan / Bidang Urusan Pemerintahan Daerah dan Program / Kegiatan | Indikator Kinerja Program (outcome) / Kegiatan (output) / Sub Kegiatan (output) | Capaian Kinerja P-RPJMD pada Tahun 2023 (Akhir Periode RPJMD) | | Realisasi Capaian Kinerja RKPD s/d Tahun 2021 | | Target Kinerja dan Anggaran RKPD Tahun berjalan yg dievaluasi Tahun 2022 | | Realisasi Capaian Kinerja dan Anggaran RKPD yang Dievaluasi Tahun 2022 | | Tingkat Capaian Kinerja dan Realisasi Anggaran RKPD (%) | | Realisasi Kinerja dan Anggaran RKPD s/d Tahun 2022 | | Tingkat Capaian Kinerja & Realisasi Anggaran RPJMD s/d (%) Tahun 2022 | | Perangkat Daerah Penanggung Jawab |
|---------------|---|---|---|--------------------|---|-------------------|--|------------------|--|------------------|---|------------|--|-------------------|---|------------|-----------------------------------|
| | | | K | Rp. | K | Rp. | K | Rp. | K | Rp. | K | Rp. | K | Rp. | K | Rp. | |
| 1 | 2 | 3 | 4 | | 5 | | 6 | | 7 | | 8=7/6*100% | | 9 = 5 + 7 | | 10= 9/4*100% | | 11 |
| | | <i>Terlaksananya Musrenbang, Rapat Koordinasi Seksi Pemberdayaan Masyarakat Desa dan Pembangunan dan Terlaksananya Simulasi Peran Kader PKK dalam Pencegahan Stunting</i> | | | 2 | | | | 90.00 | | | | | 90.00 | | | |
| 7.01.03.03 | Pemberdayaan Lembaga Kemasyarakatan Tingkat Kecamatan | <i>Persentase Pemberdayaan Lembaga Kemasyarakatan yang terselenggara</i> | | | | | 100 | 21,362,690 | 33 | 21,289,855 | 33 | 100 | 33 | 21,289,855 | | | |
| 7.01.03.03.01 | Penyelenggaraan Lembaga Kemasyarakatan | <i>Jumlah Lembaga Kemasyarakatan yang Diselenggarakan</i> | | | | | 3 | 21,362,690 | 33.00 | 21,289,855 | 1100 | 100 | 33.00 | 21,289,855 | | | |
| 7.01.03.03.04 | Fasilitasi Pengembangan Usaha Ekonomi Masyarakat | <i>Jumlah Laporan Fasilitasi Pengembangan Usaha Ekonomi Masyarakat</i> | | | | | 1 | 0 | | 0 | 0 | 0 | | 0 | | | |
| 7.01.04 | PROGRAM KOORDINASI KETENTRAMAN DAN KETERTIBAN UMUM | Terselenggaranya Program Koordinasi Ketentraman dan Ketertiban Umum | 100 | 48,445,313 | 1 | 55,135,500 | 2 | 3,004,970 | 2 | 2,989,000 | 100 | 99 | 2 | 58,124,500 | 2 | 120 | |
| 7.01.04.01 | Koordinasi Upaya Penyelenggaraan Ketenteraman dan Ketertiban Umum | <i>Persentase Koordinasi Penyelenggaraan Ketentraman dan Ketertiban Umum yang Terlaksana</i> | | | | 55,135,500 | 100 | 3,004,970 | 40 | 2,989,000 | 40 | 99 | 40 | 58,124,500 | | | |
| | | <i>Terlaksananya Koordinasi Upaya Penyelenggaraan Ketenteraman dan Ketertiban Umum</i> | | | 1 | | | | | | | | | | | | |
| 7.01.04.01.01 | Sinergitas dengan Kepolisian Negara Republik Indonesia, Tentara Nasional Indonesia dan Instansi Vertikal di Wilayah Kecamatan | <i>Jumlah Laporan Hasil Sinergitas dengan Kepolisian Negara Republik Indonesia, Tentara Nasional Indonesia dan Instansi Vertikal di Wilayah Kecamatan(laporan)</i> | | | | | 4 | 1,331,210 | 100.00 | 1,318,000 | 2500 | 99 | 100.00 | 1,318,000 | | | |
| 7.01.04.01.02 | Harmonisasi Hubungan Dengan Tokoh Agama Dan Tokoh Masyarakat | <i>harmonisasi hubungan dengan tokoh agama dan masyarakat yang dilaksanakan</i> | | | | 55,135,500 | 100 | 1,673,760 | | 1,671,000 | 0 | 100 | | 56,806,500 | | | |
| | | <i>Terlaksananya Patroli dan Yustisi dalam Rangka Penguatan Penangan Covid-19</i> | | | 1 | | | | | | | | | | | | |
| 7.01.05 | PROGRAM PENYELENGGARAAN URUSAN PEMERINTAHAN UMUM | Terselenggaranya Program Penyelenggaraan Urusan Pemerintahan Umum | 100 | 15,378,125 | 2 | 0 | 2 | 8,787,310 | 2 | 8,786,050 | 100 | 100 | 2 | 8,786,050 | 2 | 57 | |
| 7.01.05.01 | Penyelenggaraan Urusan Pemerintahan Umum Sesuai Penugasan Kepala Daerah | <i>Persentase Urusan Pemerintahan Umum sesuai Penugasan Kepala Daerah yang terlaksana</i> | | | | | 0 | 100 | 25 | 8,786,050 | 25 | 100 | 25 | 8,786,050 | | | |
| | | <i>Terlaksananya Penyelenggaraan Urusan Pemerintahan Umum</i> | | | 2 | | | | | | | | | | | | |
| 7.01.05.01.03 | Pembinaan Persatuan dan Kesatuan Bangsa | <i>Jumlah Orang yang Mengikuti Pembinaan Persatuan dan Kesatuan Bangsa</i> | | | | | | 8,787,310 | | 8,786,050 | | 100 | | 8,786,050 | | | |
| 7.01.06 | PROGRAM PEMBINAAN DAN PENGAWASAN PEMERINTAHAN DESA | Terselenggaranya Program Pembinaan dan Pengawasan Pemerintahan Desa | 100 | 166,083,750 | 2 | 11,280,000 | 2 | 8,548,790 | 2 | 8,544,330 | 100 | 100 | 2 | 19,824,330 | 2 | 12 | |
| 7.01.06.01 | Fasilitasi, Rekomendasi dan Koordinasi Pembinaan dan Pengawasan Pemerintahan Desa | <i>Persentase Fasilitasi, Rekomendasi dan Koordinasi Pembinaan dan Pengawasan Pemerintahan Desa yang Terlaksana</i> | | | | 11,280,000 | 100 | 8,548,790 | 100 | 8,544,330 | 100 | 100 | 100 | 19,824,330 | | | |
| | | <i>Kegiatan Fasilitasi, Rekomendasi dan Koordinasi Pembinaan dan Pengawasan Pemerintahan Desa yang terlaksana</i> | | | 2 | | | | | | | | | | | | |
| 7.01.06.01.02 | Fasilitasi Administrasi Tata Pemerintahan Desa | <i>fasilitasi administrasi tata pemerintahan desa yang terlaksana</i> | | | | 11,280,000 | 100 | 8,548,790 | 100.00 | 8,544,330 | 100 | 100 | 100.00 | 19,824,330 | | | |
| | | <i>Terlaksananya Rapat Koordinasi Seksi Tata Pemerintahan Desa</i> | | | 1 | | | | | | | | | | | | |
| 7 | UNSUR KEWILAYAHAN | | | | | | | | | | | | | | | | Kecamatan Sawahan |

| Kode | Urusan / Bidang Urusan Pemerintahan Daerah dan Program / Kegiatan | Indikator Kinerja Program (outcome) / Kegiatan (output) / Sub Kegiatan (output) | Capaian Kinerja P-RPJMD pada Tahun 2023 (Akhir Periode RPJMD) | | Realisasi Capaian Kinerja RKPD s/d Tahun 2021 | | Target Kinerja dan Anggaran RKPD Tahun berjalan yg dievaluasi Tahun 2022 | | Realisasi Capaian Kinerja dan Anggaran RKPD yang Dievaluasi Tahun 2022 | | Tingkat Capaian Kinerja dan Realisasi Anggaran RKPD (%) | | Realisasi Kinerja dan Anggaran RKPD s/d Tahun 2022 | | Tingkat Capaian Kinerja & Realisasi Anggaran RPJMD s/d (%) Tahun 2022 | | Perangkat Daerah Penanggung Jawab |
|---------------|---|--|---|---------------|---|---------------|--|---------------|--|---------------|---|-----|--|---------------|---|-----|-----------------------------------|
| | | | K | Rp. | K | Rp. | K | Rp. | K | Rp. | K | Rp. | K | Rp. | K | Rp. | |
| 1 | 2 | 3 | 4 | | 5 | | 6 | | 7 | | 8=7/6*100% | | 9 = 5 + 7 | | 10= 9/4*100% | | 11 |
| 7.01.01 | PROGRAM PENUNJANG URUSAN PEMERINTAHAN DAERAH KABUPATEN/KOTA | Terselenggaranya Program Penunjang Pemerintahan Daerah Kabupaten/Kota | 12 | 8,032,703,361 | 12 | 2,053,463,742 | 12 | 2,406,228,181 | 12 | 1,992,195,982 | 100 | 83 | 12 | 4,045,659,724 | 100 | 50 | |
| 7.01.01.01 | Perencanaan, Penganggaran, dan Evaluasi Kinerja Perangkat Daerah | | | | | | | 10,660,000 | | 10,625,500 | | 100 | | 10,625,500 | | | |
| 7.01.01.01.01 | Penyusunan Dokumen Perencanaan Perangkat Daerah | Jumlah Dokumen Perencanaan Perangkat Daerah | | | 100 | | 100 | 10,660,000 | 100 | 10,625,500 | 100 | 100 | 100 | 10,625,500 | | | |
| 7.01.01.02 | Administrasi keuangan perangkat daerah | Terpenuhinya Administrasi Keuangan Perangkat Daerah | | | 12 | 1,728,468,975 | 12 | 1,948,694,168 | 12 | 1,555,551,278 | 100 | 80 | 12 | 3,284,020,253 | | | |
| 7.01.01.02.01 | Penyediaan gaji dan tunjangan asn | Kebutuhan gaji dan tunjangan yang tercukupi | | | 12 | 1,728,468,975 | 12 | 1,948,694,168 | 12 | 1,555,551,278 | 100 | 80 | 12 | 3,284,020,253 | | | |
| | | Tersedianya Gaji dan Tunjangan ASN | | | 12 | | | | 12 | | | | 12 | 0 | | | |
| 7.01.01.05 | Administrasi Kepegawaian Perangkat Daerah | | | | | | | 867,700 | | 860,000 | | | | 860,000 | | | |
| 7.01.01.05.10 | Sosialisasi Peraturan Perundang-Undangan | Jumlah Orang yang Mengikuti Sosialisasi Peraturan PerundangUndangan | | | | | 0 | 867,700 | | 860,000 | | | | 860,000 | | | |
| 7.01.01.06 | Administrasi umum perangkat daerah | Kebutuhan Administrasi Umum Perangkat Daerah yang Terlaksana | | | 12 | 95,805,000 | | 158,945,086 | 12 | 148,882,373 | | 94 | 12 | 244,687,373 | | | |
| 7.01.01.06.01 | Penyediaan komponen instalasi listrik/ penerangan bangunan kantor | TPenyediaan komponen listrik | | | 0% | 5,000,000 | 100 | 8,123,650 | 100 | 8,050,000 | 100 | 99 | 100 | 13,050,000 | | | |
| | | Tersedianya kebutuhan komponen Instalasi listrik | | | 12 | | | | | | | | | | | | |
| 7.01.01.06.03 | Penyediaan peralatan rumah tangga | penyediaan peralatan rumah tangga | | | 100% | 4,900,000 | 100 | 6,627,400 | 100 | 6,500,000 | 100 | 98 | 100 | 11,400,000 | | | |
| | | Tersedianya Peralatan Rumah Tangga | | | 12 | | | | | | | | | | | | |
| 7.01.01.06.04 | Penyediaan bahan logistik kantor | penyediaan bahan logistik yang tercukupi | | | 100% | 30,879,000 | 100 | 53,007,651 | 100 | 51,880,000 | 100 | 98 | 100 | 82,759,000 | | | |
| | | Tersedianya Bahan Logistik Kantor | | | 12 | | | | | | | | | | | | |
| 7.01.01.06.05 | Penyediaan barang cetakan dan penggandaan | penyediaan barang cetakan dan penggandaan | | | 100% | 5,840,000 | 100 | 13,312,985 | 100 | 12,967,500 | 100 | 97 | 100 | 18,807,500 | | | |
| | | Tersedianya Barang Cetakan dan Penggandaan | | | 12 | | | | | | | | | | | | |
| 7.01.01.06.06 | Penyediaan bahan bacaan dan peraturan perundang-uandangan | penyediaan bahan bacaan | | | 100% | 3,450,000 | 100 | 1,980,000 | | 1,800,000 | | 91 | | 5,250,000 | | | |
| | | Tersedianya Bahan Bacaan dan Peraturan Perundang-Undangan | | | 12 | | | | | | | | | | | | |
| 7.01.01.06.09 | Penyelenggaraan rapat koordinasi dan konsultasi skpd | kebutuhan rapat koordinasi dan konsultasi yang terpenuhi | | | 100% | 45,736,000 | 100 | 75,893,400 | | 67,684,873 | | 89 | | 113,420,873 | | | |
| | | Tersedianya Penyelenggaraan Rapat Koordinasi dan Konsultasi SKPD | | | 12 | | | | | | | | | | | | |
| 7.01.01.07 | Pengadaan barang milik daerah penunjang urusan pemerintah daerah | Kebutuhan Pengadaan Barang Milik Daerah Penunjang urusan Pemerintah Daerah yang tersedia | | | 7 | 33,438,000 | | 28,465,577 | | 28,354,950 | | 100 | | 61,792,950 | | | |
| 7.01.01.07.06 | Pengadaan peralatan dan mesin lainnya | kebutuhan pengadaan peralatan dan mesin lainnya yang terpenuhi | | | 100% | 33,438,000 | 100 | 28,465,577 | | 28,354,950 | | 100 | | 61,792,950 | | | |
| | | Tersedianya kebutuhan Peralatan dan mesin Kantor | | | | | | | | | | | | | | | |
| 7.01.01.08 | Penyediaan jasa penunjang urusan pemerintahan daerah | Tersedianya jasa penunjang urusan pemerintahan daerah | | | 12 | 104,576,747 | 12 | 120,922,600 | | 114,373,121 | | 95 | | 218,949,868 | | | |
| 7.01.01.08.02 | Penyediaan jasa komunikasi sumber daya air dan listrik | penyediaan jasa komunikasi, sumber daya air dan listrik yang terpenuhi | | | 100% | 22,263,525 | 100 | 31,664,600 | | 28,219,313 | | 89 | | 50,482,838 | | | |
| | | Tersedianya jasa komunikasi dan sumber daya air | | | 12 | | | | | | | | | | | | |
| 7.01.01.08.04 | Penyediaan jasa pelayanan umum kantor | penyediaan jasa pelayanan umum yang terpenuhi | | | 100% | 82,313,222 | 100 | 89,258,000 | | 86,153,808 | | 0 | 97 | 168,467,030 | | | |
| | | Tersedianya Jasa Pelayanan Umum Kantor | | | 12 | | | | | | | | | | | | |
| 7.01.01.09 | Pemeliharaan barang milik daerah penunjang urusan pemerintahan daerah | Tersedianya Jasa Pemeliharaan, biaya pemeliharaan, dan pajak kendaraan perorangan atau kendaraan dinas jabatan | | | 12 | 91,175,020 | | 137,673,050 | | 133,548,760 | | 97 | | 224,723,780 | | | |

| Kode | Urusan / Bidang Urusan Pemerintahan Daerah dan Program / Kegiatan | Indikator Kinerja Program (outcome) / Kegiatan (output) / Sub Kegiatan (output) | Capaian Kinerja P-RPJMD pada Tahun 2023 (Akhir Periode RPJMD) | | Realisasi Capaian Kinerja RKPD s/d Tahun 2021 | | Target Kinerja dan Anggaran RKPD Tahun berjalan yg dievaluasi Tahun 2022 | | Realisasi Capaian Kinerja dan Anggaran RKPD yang Dievaluasi Tahun 2022 | | Tingkat Capaian Kinerja dan Realisasi Anggaran RKPD (%) | | Realisasi Kinerja dan Anggaran RKPD s/d Tahun 2022 | | Tingkat Capaian Kinerja & Realisasi Anggaran RPJMD s/d (%) Tahun 2022 | | Perangkat Daerah Penanggung Jawab |
|---------------|--|---|---|-------------|---|------------|--|------------|--|------------|---|-----|--|-------------|---|-----|-----------------------------------|
| | | | K | Rp. | K | Rp. | K | Rp. | K | Rp. | K | Rp. | K | Rp. | K | Rp. | |
| 1 | 2 | 3 | 4 | | 5 | | 6 | | 7 | | 8=7/6*100% | | 9 = 5 + 7 | | 10= 9/4*100% | | 11 |
| 7.01.01.09.01 | Penyediaan jasa pemeliharaan, biaya pemeliharaan dan pajak kendaraan perorangan dinas atau kendaraan dinas jabatan | penyediaan jasa pemeliharaan kendaraan dinas yang terpenuhi | | | 100% | 61,786,520 | 100 | 99,895,050 | | 96,875,260 | | 97 | | 158,661,780 | | | |
| | | Tersedianya Jasa Pemeliharaan, Biaya Pemeliharaan dan Pajak Kendaraan Dinas Perorangan atau Kendaraan Dinas Jabatan | | | 12 | | | | | | | | | | | | |
| 7.01.01.09.06 | Pemeliharaan peralatan dan mesin lainnya | penyediaan pemeliharaan peralatan dan mesin lainnya yang terpenuhi | | | 100% | 9,033,000 | 100 | 12,000,000 | | 11,055,000 | | 92 | | 20,088,000 | | | |
| | | Terlaksananya Pemeliharaan peralatan dan mesin lainnya | | | 12 | | | | | | | | | | | | |
| 7.01.01.09.10 | Pemeliharaan/rehabilitasi gedung kantor dan bangunan | Pemeliharaan/rehabilitasi prasarana gedung dan bangunan yang terpenuhi | | | 100% | 20,355,500 | 100 | 25,778,000 | | 25,618,500 | | 99 | | 45,974,000 | | | |
| | | Terlaksananya Pemeliharaan/Rehabilitasi Gedung Kantor dan Bangunan lainnya | | | 12 | | | | | | | | | | | | |
| 7.01.02 | PROGRAM PENYELENGGARAAN PEMERINTAHAN DAN PELAYANAN PUBLIK | Terselenggaranya Program Penyelenggaraan Pemerintahan dan Pelayanan Publik | 10 | 20,246,993 | 4 | 5,317,000 | 4 | 8,777,916 | 4 | 8,197,500 | 100 | 93 | 4 | 13,514,500 | 40 | 67 | |
| 7.01.02.02 | Penyelenggaraan urusan pemerintahan yang tidak dilaksanakan oleh unit kerja perangkat daerah yang ada di kecamatan | Jumlah fasilitasi pelaksanaan pemilhan dan pemberhentian badan permusyawaratan desa | | | 13 | 5,317,000 | 13 | 8,777,916 | | 8,197,500 | | 93 | | 13,514,500 | | | |
| | | Terlaksananya Rapat koordinasi Seksi Pelayanan | | | 3 | | | | | | | | | | | | |
| 7.01.02.02.02 | Peningkatan efektifitas pelaksanaan pelayanan kepada masyarakat di wilayah kecamatan | peningkatan efektifitas pemberdayaan masyarakat di Kecamatan yang terpenuhi | | | 100 | 5,317,000 | 100 | 8,777,916 | | 8,197,500 | | 93 | | 13,514,500 | | | |
| | | Terlaksananya Rapat Koordinasi Seksi Pelayanan | | | 1 | | | | | | | | | | | | |
| 7.01.03 | PROGRAM PEMBERDAYAAN MASYARAKAT DESA DAN KELURAHAN | Terselenggaranya Program Pemberdayaan Masyarakat Desa dan Kelurahan | 7 | 62,446,506 | 8 | 22,090,000 | 100 | 40,474,787 | 100 | 40,268,500 | 100 | 99 | 100 | 62,358,500 | 1,429 | 100 | |
| 7.01.03.01 | Koordinasi kegiatan pemberdayaan desa | Jumlah peserta musrenbang desa yang berpartisipasi | | | | 22,090,000 | 125 | 40,474,787 | | 40,268,500 | | 99 | | 62,358,500 | | | |
| | | Terlaksananya Kegiatan Pemberdayaan Desa | | | 4 | | | | | | | | | | | | |
| 7.01.03.01.03 | Peningkatan efektifitas kegiatan pemberdayaan masyarakat di wilayah kecamatan | peningkatan efektifitas pemberdayaan masyarakat di Kecamatan yang terpenuhi | | | | 22,090,000 | 100 | 40,474,787 | 100 | 40,268,500 | 100 | 99 | 100 | 62,358,500 | | | |
| | | Terlaksananya Musrenbang, Rapat Koordinasi Seksi Pemberdayaan Masyarakat Desa dan Pembangunan | | | 3 | | 3 | | | | | | | | | | |
| 7.01.04 | PROGRAM KOORDINASI KETENTRAMAN DAN KETERTIBAN UMUM | Terselenggaranya Program Koordinasi Ketentraman dan Ketertiban Umum | 100 | 48,445,313 | 2 | 43,950,000 | 100 | 9,600,000 | 100 | 9,530,000 | 100 | 99 | 100 | 53,480,000 | 100 | 110 | |
| 7.01.04.01 | Koordinasi upaya penyelenggaraan ketentraman dan ketertiban umum | Terlaksananya Koordinasi Upaya Penyelenggaraan Ketentraman dan Ketertiban Umum | | | 2 | 43,950,000 | 2 | 52,064,065 | 2 | 49,290,600 | 100 | 95 | 2 | 93,240,600 | | | |
| 7.01.04.01.01 | Sinergritas dengan kepolisian negara republik indonesia dan instansi vertikal di wilayah kecamatan | Terlaksananya Bimtek Satlinmas, Patroli dan Yustisi dalam Rangka Penguatan Penangan Covid-19 | | | 1 | 35,750,000 | 1 | 33,659,560 | 1 | 31,346,000 | 100 | 93 | 1 | 67,096,000 | | | |
| 7.01.04.01.02 | harmonisasi hubungan dengan tokoh agama dan tokoh masyarakat | harmonisasi hubungan dengan tokoh masyarakat dan agama yang terlaksana | | | | 8,200,000 | 100 | 18,404,505 | 100 | 17,944,600 | 100 | 98 | 100 | 26,144,600 | | | |
| | | Terlaksananya Rapat koordinasi Seksi Kesos | | | 1 | | | | | | | | | | | | |
| 7.01.06 | PROGRAM PEMBINAAN DAN PENGAWASAN PEMERINTAHAN DESA | Terselenggaranya Program Pembinaan dan Pengawasan Pemerintahan Desa | 100 | 331,852,664 | 4 | 18,865,000 | 4 | 40,632,470 | 4 | 38,721,000 | 100 | 95 | 4 | 57,586,000 | 4 | 17 | |

| Kode | Urusan / Bidang Urusan Pemerintahan Daerah dan Program / Kegiatan | Indikator Kinerja Program (outcome) / Kegiatan (output) / Sub Kegiatan (output) | Capaian Kinerja P-RPJM pada Tahun 2023 (Akhir Periode RPJMD) | | Realisasi Capaian Kinerja RKPD s/d Tahun 2021 | | Target Kinerja dan Anggaran RKPD Tahun berjalan yg dievaluasi Tahun 2022 | | Realisasi Capaian Kinerja dan Anggaran RKPD yang Dievaluasi Tahun 2022 | | Tingkat Capaian Kinerja dan Realisasi Anggaran RKPD (%) | | Realisasi Kinerja dan Anggaran RKPD s/d Tahun 2022 | | Tingkat Capaian Kinerja & Realisasi Anggaran RPJMD s/d (%) Tahun 2022 | | Perangkat Daerah Penanggung Jawab |
|---------------|---|--|--|----------------|---|---------------|--|---------------|--|---------------|---|--------|--|---------------|---|-----|-----------------------------------|
| | | | K | Rp. | K | Rp. | K | Rp. | K | Rp. | K | Rp. | K | Rp. | K | Rp. | |
| 1 | 2 | 3 | 4 | | 5 | | 6 | | 7 | | 8=7/6*100% | | 9 = 5 + 7 | | 10= 9/4*100% | | 11 |
| 7.01.06.01 | Fasilitasi, rekomendasi dan koordinasi pembinaan dan pengawasan pemerintahan desa | Kegiatan Fasilitasi, Rekomendasi Pembinaan dan Pengawasan Pemerintahan Desa yang Terlaksana | | | 3 | 18,865,000 | | 40,632,470 | 3 | 38,721,000 | | 95 | 3 | 57,586,000 | | | |
| 7.01.06.01.02 | Fasilitasi administrasi tata pemerintahan desa | fasilitasi administrasi tata pemerintahan desa yang terpenuhi Terlaksananya Bimtek Penyusunan Produk Hukum Desa | | | 100 | 18,865,000 | 100 | 40,632,470 | 100 | 38,721,000 | 100 | 95 | 100 | 57,586,000 | | | |
| | | | | | 1 | | | | 1 | | | | 1 | | | | |
| 7 | UNSUR KEWILAYAHAN | | | | | | | | | | | | | | | | Kecamatan Mejayan |
| 7.01.01 | PROGRAM PENUNJANG URUSAN PEMERINTAHAN DAERAH KABUPATEN / KOTA | Tersedianya Penunjang Urusan Pemerintahan Daerah Kabupaten / Kota | 100 | 15,647,552,374 | 41 | 3,702,619,493 | 12 | 5,175,672,062 | 12 | 4,494,836,706 | 100 | 87 | 12 | 8,197,456,199 | 12 | 52 | |
| 7.01.01.01 | Perencanaan, Penganggaran, dan Evaluasi Kinerja Perangkat Daerah | | | | | 0 | 6,411,000 | | 41 | 6,410,641 | | 100 | 41 | 6,410,641 | | | |
| 7.01.01.01.01 | Penyusunan Dokumen Perencanaan Perangkat Daerah | Jumlah Dokumen Perencanaan Perangkat Daerah | | | | 0 | 6,411,000 | 100.00 | 100.00 | 6,410,641 | 100 | 100 | 100.00 | 6,410,641 | | | |
| 7.01.01.02 | Administrasi Keuangan Perangkat Daerah | Tersedianya Administrasi Keuangan Perangkat Daerah | | | | 3,542,949,875 | | 3,918,412,811 | 41 | 3,524,621,299 | | 90 | 41 | 7,067,571,174 | | | |
| 7.01.01.02.01 | Penyediaan Gaji dan Tunjangan ASN | Persentase gaji dan tunjangan ASN yang tersedia(persenP Jumlah orang yang menerima Gaji dan Tunjangan ASN | | | | 3,542,949,875 | 100 | 3,918,412,811 | 100.00 | 3,524,621,299 | 100 | 90 | 100.00 | 7,067,571,174 | | | |
| | | | | | 41 | | | | | | | | | | | | |
| 7.01.01.05 | Administrasi Kepegawaian Perangkat Daerah | | | | | | 0 | | | 0 | | | | 0 | | | |
| 7.01.01.05.10 | Sosialisasi Peraturan Perundang-Undangan | Jumlah Orang yang Mengikuti Sosialisasi Peraturan Perundang-Undangan | | | | | 12 | 0 | | 0 | 0 | | | 0 | | | |
| 7.01.01.06 | Administrasi Umum Perangkat Daerah | Tersedianya Administrasi Umum Perangkat Daerah | | | 0 | 42,671,710 | | 137,347,766 | | 137,099,778 | | 100 | | 179,771,488 | | | |
| 7.01.01.06.02 | Penyediaan Peralatan dan Perlengkapan Kantor | Jumlah Paket Peralatan dan Perlengkapan Kantor yang Disediakan(paket) | | | | | | 61,505,766 | 100.00 | 61,488,450 | 100 | 100.00 | | 61,488,450 | | | |
| 7.01.01.06.03 | Penyediaan Peralatan Rumah Tangga | Persentase peralatan rumah tangga yang tersedia(persen) Jumlah Paket Peralatan Rumah Tangga yang disediakan(paket) | | | | 3,497,824 | 100 | 3,497,900 | 100.00 | 3,497,824 | 100 | 100 | 100.00 | 6,995,648 | | | |
| | | | | | 1 | | | | | | | | | | | | |
| 7.01.01.06.04 | Penyediaan Bahan Logistik Kantor | Persentase bahan logistik kantor yang tersedia(persen) Jumlah Penyediaan bahan Logistik kantor(bulan) | | | | 21,427,918 | 100 | 21,428,000 | 100.00 | 21,427,412 | 100 | 100 | 100.00 | 42,855,330 | | | |
| | | | | | 12 | | | | | | | | | | | | |
| 7.01.01.06.05 | Penyediaan Barang Cetak dan Penggandaan | Persentase barang cetakan dan penggandaan yang tersedia(persen) Jumlah Paket barang Cetak dan Penggandaan yang disediakan (bulan) | | | | 2,355,968 | 100 | 2,356,100 | 100.00 | 2,356,092 | 100 | 100 | 100.00 | 4,712,060 | | | |
| | | | | | 12 | | | | | | | | | | | | |
| 7.01.01.06.06 | Penyediaan Bahan Bacaan dan Peraturan Perundang - Undangan | Persentase bahan bacaan dan peraturan perundang undangan yang tersedia(persen) Jumlah Dokumen bahan bacaan dan Peraturan Perundang-undangan yang disediakan (bulan) | | | | 3,180,000 | 100 | 3,180,000 | 100.00 | 3,180,000 | 100 | 100 | 100.00 | 6,360,000 | | | |
| | | | | | 12 | | | | | | | | | | | | |
| 7.01.01.06.09 | Penyelenggaraan Rapat Koordinasi dan Konsultasi SKPD | Persentase rapat koordinasi dan konsultasi SKPD yang terselenggara(persen) Jumlah laporan Penyelenggaraan Rapat Koordinasi dan Konsultasi SKPD(bulan) | | | | 12,210,000 | 100 | 45,380,000 | 100.00 | 45,150,000 | 100 | 99 | 100.00 | 57,360,000 | | | |
| | | | | | 12 | | | | | | | | | | | | |
| 7.01.01.08 | Penyediaan Jasa Penunjang Urusan Pemerintahan Daerah | Tersedianya Jasa penunjang Urusan Pemerintah daerah | | | 12 | 73,595,513 | 12 | 88,372,300 | 12 | 76,173,703 | 100 | 86 | 12 | 149,769,216 | | | |
| 7.01.01.08.02 | Penyediaan Jasa Komunikasi, Sumber Daya Air, dan Listrik | Persentase jasa komunikasi, sumber daya air dan listrik yang tersedia(persen) Jumlah Laporan Penyediaan jasa Komunikasi, Sumber daya Air dan Listrik yang disediakan(bulan) | | | | 18,998,009 | 100 | 31,766,300 | 32.00 | 19,740,575 | 32 | 62 | 32.00 | 38,738,584 | | | |
| | | | | | 12 | | | | | | | | | | | | |

| Kode | Urusan / Bidang Urusan Pemerintahan Daerah dan Program / Kegiatan | Indikator Kinerja Program (outcome) / Kegiatan (output) / Sub Kegiatan (output) | Capaian Kinerja P-RPJMD pada Tahun 2023 (Akhir Periode RPJMD) | | Realisasi Capaian Kinerja RKPD s/d Tahun 2021 | | Target Kinerja dan Anggaran RKPD Tahun berjalan yg dievaluasi Tahun 2022 | | Realisasi Capaian Kinerja dan Anggaran RKPD yang Dievaluasi Tahun 2022 | | Tingkat Capaian Kinerja dan Realisasi Anggaran RKPD (%) | | Realisasi Kinerja dan Anggaran RKPD s/d Tahun 2022 | | Tingkat Capaian Kinerja & Realisasi Anggaran RPJMD s/d (%) Tahun 2022 | | Perangkat Daerah Penanggung Jawab | |
|---------------|---|---|---|-----|---|------------|--|-------------|--|-------------|---|-----|--|-------------|---|-----|-----------------------------------|----------------------|
| | | | K | Rp. | K | Rp. | K | Rp. | K | Rp. | K | Rp. | K | Rp. | K | Rp. | | |
| 1 | 2 | 3 | 4 | | 5 | | 6 | | 7 | | 8=7/6*100% | | 9 = 5 + 7 | | 10= 9/4*100% | | 11 | |
| 7.01.01.08.04 | Penyediaan Jasa Pelayanan Umum Kantor | Persentase jasa pelayanan umum kantor yang tersedia(persen) Jumlah laporan Penyediaan jasa Pelayanan Umum kantor yang disediakan(laporan) | | | 1 | 54,597,504 | 100 | 56,606,000 | 100.00 | 56,433,128 | 100 | 100 | 100.00 | 111,030,632 | | | | |
| 7.01.01.09 | Pemeliharaan Barang Milik Daerah Penunjang Umum Urusan Pemerintahan Daerah | Tersedianya Pemeliharaan Barang milik Daerah Penunjang Umum Urusan Pemerintah Daerah | | | 12 | 43,402,395 | | 53,906,500 | 37 | 51,349,805 | | 95 | 37 | 94,752,200 | | | | |
| 7.01.01.09.01 | Penyediaan Jasa Pemeliharaan, Biaya Pemeliharaan, Pajak dan Perizinan Kendaraan Dinas Operasional atau Lapangan | Persentase jasa pemeliharaan, biaya pemeliharaan, dan pajak kendaraan dinas yang tersedia (persen) Jumlah Kendaraan Dinas Operasional atau lapangan yang dipelihara dan dibayarkan pajak dan Perizinannya(bulan) | | | 12 | 38,562,395 | 100 | 48,340,500 | 100.00 | 45,783,805 | 100 | 95 | 100.00 | 84,346,200 | | | | |
| 7.01.01.09.06 | Pemeliharaan Peralatan dan Mesin Lainnya | Persentase peralatan dan mesin lainnya yang terpelihara Jumlah Gedung Kantor dan bangunan lainnya yang dipelihara/direhabilitasi (Unit) | | | | 4,840,000 | 100 | 5,566,000 | 100.00 | 5,566,000 | 100 | 100 | 100.00 | 10,406,000 | | | | |
| 7.01.01.06 | Administrasi Umum Perangkat Daerah | | | | | | | 187,240,280 | | 164,156,365 | | 88 | | 164,156,365 | | | | Kelurahan Bangunsari |
| 7.01.01.06.02 | Penyediaan Peralatan dan Perlengkapan | Tersedianya Peralatan Dan Perlengkapan Kantor(persen) | | | | | 100 | 153,290,280 | 100.00 | 151,781,765 | 100 | 99 | 100.00 | 151,781,765 | | | | |
| 7.01.01.06.03 | Penyediaan Peralatan Rumah Tangga | Tersedianya Peralatan Rumah Tangga(persen) | | | | | 100 | 3,950,000 | 100.00 | 3,794,600 | 100 | 96 | 100.00 | 3,794,600 | | | | |
| 7.01.01.06.09 | Penyelenggaraan Rapat Koordinasi dan Konsultasi SKPD | | | | | | | 30,000,000 | | 8,580,000 | | 29 | | 8,580,000 | | | | |
| 7.01.01.08 | Penyediaan Jasa Penunjang Urusan Pemerintahan Daerah | | | | | | | 124,295,000 | 47 | 121,528,500 | | 98 | 47 | 121,528,500 | | | | |
| 7.01.01.08.02 | Penyediaan Jasa Komunikasi, Sumber Daya Air dan Listrik | Tersedianya Jasa Komunikasi dan Sumber Daya Air dan Listrik (persen) | | | | | 100 | 16,430,000 | 100.00 | 16,008,500 | 100 | 97 | 100.00 | 16,008,500 | | | | |
| 7.01.01.08.04 | Penyediaan Jasa Pelayanan Umum Kantor | Tesediaya Jasa Pelayanan Umum Kantor(persen) | | | | | 100 | 107,865,000 | 100.00 | 105,520,000 | 100 | 98 | 100.00 | 105,520,000 | | | | Kelurahan Krajan |
| 7.01.01.06 | Administrasi Umum Perangkat Daerah | | | | | | | 79,140,960 | | 63,345,595 | | 80 | | 63,345,595 | | | | |
| 7.01.01.06.03 | Penyediaan Peralatan Rumah Tangga | Peralatan Kebersihan yang tersedia(Bulan) | | | | | 12 | 6,013,800 | 12.00 | 6,013,800 | 100 | 100 | 12.00 | 6,013,800 | | | | |
| 7.01.01.06.04 | Penyediaan Bahan Logistik Kantor | Terpenuhinya Kebutuhan Bahan Logistik Kantor(Bulan) | | | | | 12 | 28,209,225 | 12.00 | 28,209,225 | 100 | 100 | 12.00 | 28,209,225 | | | | |
| 7.01.01.06.05 | Penyediaan Barang Cetak dan Penggandaan | Barang cetak dan Penggandaan yang terpenuhi(Bulan) | | | | | 12 | 5,437,935 | 12.00 | 5,437,570 | 100 | 100 | 12.00 | 5,437,570 | | | | |
| 7.01.01.06.06 | Penyediaan Bahan Bacaan dan Peraturan Perundang-undangan | Langganan Surat Kabar yang terbayar(Bulan) | | | | | | 1,980,000 | 50.00 | 1,980,000 | | 100 | 50.00 | 1,980,000 | | | | |
| 7.01.01.06.09 | Penyelenggaraan Rapat Koordinasi dan Konsultasi SKPD | Rapat Koordinasi dan Konsultasi yang terlaksana(bulan) | | | | | 12 | 37,500,000 | 12.00 | 21,705,000 | 100 | 58 | 12.00 | 21,705,000 | | | | |
| 7.01.01.08 | Penyediaan Jasa Penunjang Urusan Pemerintahan Daerah | | | | | | | 87,606,280 | 48 | 85,608,659 | | 98 | 48 | 85,608,659 | | | | |
| 7.01.01.08.02 | Penyediaan Jasa Komunikasi, Sumber Daya Air dan Listrik | Listrik,Air,Telepon dan Internet yang terbayar(bulan) | | | | | 12 | 13,356,280 | 12.00 | 11,358,659 | 100 | 85 | 12.00 | 11,358,659 | | | | |
| 7.01.01.08.04 | Penyediaan Jasa Pelayanan Umum Kantor | Jasa Pelayanan Umum Kantor yang terbayar(bulan) | | | | | 12 | 74,250,000 | 12.00 | 74,250,000 | 100 | 100 | 12.00 | 74,250,000 | | | | |
| 7.01.01.09.01 | Penyediaan Jasa Pemeliharaan, Biaya Pemeliharaan, dan Pajak Kendaraan Perorangan Dinas atau Kendaraan Dinas Jabatan | Kendaraan Dinas yang terpelihara(bulan) | | | | | 12 | 3,039,300 | | 2,856,000 | 0 | 94 | | 2,856,000 | | | | |
| 7.01.01.09.06 | Pemeliharaan Peralatan dan Mesin Lainnya | Peralatan dan Mesin yang terpelihara(bulan) | | | | | 12 | 11,990,000 | 12.00 | 11,990,000 | 100 | 100 | 12.00 | 11,990,000 | | | | Kelurahan Pandean |
| 7.01.01.06 | Administrasi Umum Perangkat Daerah | | | | | | | 335,889,865 | | 108,052,861 | | | | 108,052,861 | | | | |

| Kode | Urusan / Bidang Urusan Pemerintahan Daerah dan Program / Kegiatan | Indikator Kinerja Program (outcome) / Kegiatan (output) / Sub Kegiatan (output) | Capaian Kinerja P-RPJMD pada Tahun 2023 (Akhir Periode RPJMD) | | Realisasi Capaian Kinerja RKPD s/d Tahun 2021 | | Target Kinerja dan Anggaran RKPD Tahun berjalan yg dievaluasi Tahun 2022 | | Realisasi Capaian Kinerja dan Anggaran RKPD yang Dievaluasi Tahun 2022 | | Tingkat Capaian Kinerja dan Realisasi Anggaran RKPD (%) | | Realisasi Kinerja dan Anggaran RKPD s/d Tahun 2022 | | Tingkat Capaian Kinerja & Realisasi Anggaran RPJMD s/d (%) Tahun 2022 | | Perangkat Daerah Penanggung Jawab |
|-------------------|---|--|---|----------------------|---|-------------------|--|----------------------|--|--------------------|---|------------|--|--------------------|---|------------|-----------------------------------|
| | | | K | Rp. | K | Rp. | K | Rp. | K | Rp. | K | Rp. | K | Rp. | K | Rp. | |
| 1 | 2 | 3 | 4 | | 5 | | 6 | | 7 | | 8=7/6*100% | | 9 = 5 + 7 | | 10= 9/4*100% | | 11 |
| 7.01.01.06.01 | Penyediaan Komponen Instalasi Listrik/Penerangan Bangunan Kantor | tercukupinya anggaran komponen listrik(tahun) | | | | | 1 | 9,485,100 | 1.00 | 9,485,100 | 100 | 100 | 1.00 | 9,485,100 | | | |
| 7.01.01.06.02 | Penyediaan Peralatan dan Perlengkapan Kantor | tercukupinya anggaran penyediaan alat kantor(paket) | | | | | 1 | 37,198,900 | 1.00 | 37,198,900 | 100 | 100 | 1.00 | 37,198,900 | | | |
| 7.01.01.06.04 | Penyediaan Bahan Logistik Kantor | tercukupinya anggaran logistik kantor(persen) | | | | | 100 | 43,100,000 | 100.00 | 43,097,150 | 100 | 100 | 100.00 | 43,097,150 | | | |
| 7.01.01.06.09 | Penyelenggaraan Rapat Koordinasi dan Konsultasi SKPD | | | | | | | 30,000,000 | | 18,271,350 | | 61 | | 18,271,350 | | | |
| 7.01.01.08 | Penyediaan Jasa Penunjang Urusan Pemerintahan Daerah | | | | | | | 111,830,000 | | 111,668,000 | | 100 | | 111,668,000 | | | |
| 7.01.01.08.02 | Penyediaan Jasa Komunikasi, Sumber Daya Air dan Listrik | tercukupinya anggaran listrik air(tahun) | | | | | 1 | 6,080,000 | 1.00 | 5,918,000 | 100 | 97 | 1.00 | 5,918,000 | | | |
| 7.01.01.08.04 | Penyediaan Jasa Pelayanan Umum Kantor | tercukupinya anggaran jasa pelayanan umum(tahun) | | | | | 1 | 105,750,000 | 1.00 | 105,750,000 | 100 | 100 | 1.00 | 105,750,000 | | | |
| 7.01.01.09 | Pemeliharaan Barang Milik Daerah Penunjang Urusan Pemerintahan Daerah | | | | | | | 30,190,000 | | 29,975,500 | | 99 | | 29,975,500 | | | |
| 7.01.01.09.01 | Penyediaan Jasa Pemeliharaan, Biaya Pemeliharaan, dan Pajak Kendaraan Perorangan Dinas atau Kendaraan Dinas Jabatan | terdudukinya anggaran pemeliharaan dan pajak kendaraan dinas(persen) | | | | | 100 | 7,300,000 | 100.00 | 7,085,500 | 100 | 97 | 100.00 | 7,085,500 | | | |
| 7.01.01.09.06 | Pemeliharaan Peralatan dan Mesin Lainnya | tercukupinya anggaran pemeliharaan(persen) | | | | | 100 | 22,890,000 | 100.00 | 22,890,000 | 100 | 100 | 100.00 | 22,890,000 | | | |
| 7.01.02 | PROGRAM PENYELENGGARAAN PEMERINTAHAN DAN PELAYANAN PUBLIK | Terlaksananya Penyelenggaraan Pemerintahan dan Pelayanan Publik | 100 | 64,059,733 | 12 | 20,827,775 | | 59,907,200 | | 59,906,991 | | 100 | | 80,734,766 | | 126 | Kecamatan Mejayan |
| 7.01.02.02 | Penyelenggaraan Urusan Pemerintahan yang tidak Dilaksanakan oleh Unit Kerja Perangkat Daerah yang Ada di Kecamatan | Jumlah Monitoring dan Evaluasi Penenggaraan Pelayanan Publik | | | 12 | 20,827,775 | | 59,907,200 | 2 | 59,906,991 | | 100 | 2 | 80,734,766 | | | |
| 7.01.02.02.03 | Peningkatan Efektifitas Pelaksanaan Pelayanan kepada Masyarakat di Wilayah Kecamatan | Persentase efektifitas pelaksanaan pelayanan kepada masyarakat di wilayah kecamatan yang meningkat(persen) | | | | 20,827,775 | 80 | 59,907,200 | 2.00 | 59,906,991 | 3 | 100 | 2.00 | 80,734,766 | | | |
| 7.01.03 | PROGRAM PEMBERDAYAAN MASYARAKAT DESA DAN KELURAHAN | Terlaksananya pemberdayaan masyarakat desa dan Kelurahan | 100 | 5,300,648,903 | 12 | 74,525,914 | | 1,171,582,320 | | 791,572,322 | | 68 | | 866,098,236 | | 16 | |
| 7.01.03.01 | Koordinasi Kegiatan Pemberdayaan Desa | Terlaksananya Koordinasi Kegiatan Pemberdayaan Desa | | | 12 | 60,114,694 | | 60,114,700 | 60 | 59,064,090 | | 98 | 60 | 119,178,784 | | | |
| 7.01.03.01.03 | Peningkatan Efektifitas Kegiatan Pemberdayaan Masyarakat di Wilayah Kecamatan | Persentase efektifitas kegiatan pemberdayaan masyarakat di wilayah kecamatan yang meningkat (persen) | | | | | 80 | 60,114,700 | 60.00 | 59,064,090 | 75 | 98 | 60.00 | 59,064,090 | | | |
| 7.01.03.03 | Pemberdayaan Lembaga Kemasyarakatan Tingkat Kecamatan | Terlaksananya Pemberdayaan Lembaga Kemasyarakatan Tingkat Kecamatan | | | 12 | 14,411,220 | | 32,332,500 | 25 | 32,332,430 | | 100 | 25 | 46,743,650 | | | |
| 7.01.03.03.02 | Peningkatan Kapasitas Lembaga Kemasyarakatan | | | | | | | 17,921,000 | 5.00 | 17,921,000 | | 100 | 5.00 | 17,921,000 | | | |
| 7.01.03.03.04 | Fasilitasi Pengembangan Usaha Ekonomi Masyarakat | Persentase pengembangan usaha ekonomi masyarakat yang terfasilitasi(persen) | | | | | 80 | 14,411,500 | 50.00 | 14,411,430 | 63 | 100 | 50.00 | 14,411,430 | | | |
| | | | | | | | | | | | | | | | | | |
| 7.01.03.02 | Kegiatan Pemberdayaan Kelurahan | | | | | | | 291,884,310 | 22 | 182,614,500 | | 63 | 22 | 182,614,500 | | | Kelurahan Bangunsari |
| 7.01.03.02.02 | Pembangunan Sarana dan Prasarana | Terlaksananya Pembangunan Sarana Dan Prasarana (persen) | | | | | 100 | 122,041,507 | | 14,531,700 | 0 | 12 | | 14,531,700 | | | |
| 7.01.03.02.03 | Pemberdayaan Masyarakat di Kelurahan | Terlaksananya Pemberdayaan Masyarakat Di Kelurahan (persen) | | | | | 100 | 169,842,803 | 41.00 | 168,082,800 | 41 | 99 | 41.00 | 168,082,800 | | | |
| | | | | | | | | | | | | | | | | | |
| 7.01.03.02 | Kegiatan Pemberdayaan Kelurahan | | | | | | | 442,008,410 | | 373,748,032 | | 85 | | 373,748,032 | | | Kelurahan Krajan |
| 7.01.03.02.02 | Pembangunan Sarana dan Prasarana Kelurahan | Saluran Drainase yang dibangun(paket) | | | | | 1 | 156,318,780 | | 88,853,914 | | 57 | | 88,853,914 | | | |
| 7.01.03.02.03 | Pemberdayaan Masyarakat di Kelurahan | Pemberdayan Masyarakat Kelurahan yang terpenuhi (bulan) | | | | | 12 | 174,494,610 | 23.00 | 181,391,950 | 192 | 104 | 23.00 | 181,391,950 | | | |
| 7.01.03.02.04 | Evaluasi Kelurahan | Evaluasi Kelurahan yang terlaksana (bulan) | | | | | 12 | 111,195,020 | 40.00 | 103,502,168 | 333 | 93 | 40.00 | 103,502,168 | | | |

| Kode | Urusan / Bidang Urusan Pemerintahan Daerah dan Program / Kegiatan | Indikator Kinerja Program (outcome) / Kegiatan (output) / Sub Kegiatan (output) | Capaian Kinerja P-RPJMD pada Tahun 2023 (Akhir Periode RPJMD) | | Realisasi Capaian Kinerja RKPD s/d Tahun 2021 | | Target Kinerja dan Anggaran RKPD Tahun berjalan yg dievaluasi Tahun 2022 | | Realisasi Capaian Kinerja dan Anggaran RKPD yang Dievaluasi Tahun 2022 | | Tingkat Capaian Kinerja dan Realisasi Anggaran RKPD (%) | | Realisasi Kinerja dan Anggaran RKPD s/d Tahun 2022 | | Tingkat Capaian Kinerja & Realisasi Anggaran RPJMD s/d (%) Tahun 2022 | | Perangkat Daerah Penanggung Jawab | |
|---------------|---|---|---|-------------------|---|-------------------|--|-------------------|--|-------------------|---|------------|--|-------------------|---|-----|-----------------------------------|----------------------|
| | | | 4 | | 5 | | 6 | | 7 | | 8=7/6*100% | | 9 = 5 + 7 | | 10= 9/4*100% | | | |
| | | | K | Rp. | K | Rp. | K | Rp. | K | Rp. | K | Rp. | K | Rp. | K | Rp. | | K |
| | | | | | | | | | | | | | | | | | | |
| 7.01.03.02 | Kegiatan Pemberdayaan Kelurahan | | | | | | | 308,914,900 | 28 | 107,520,900 | | 35 | 28 | 107,520,900 | | | | Kelurahan Pandean |
| 7.01.03.02.02 | Pembangunan Sarana dan Prasarana Kelurahan | Terbangunnya sarana prasarana Kelurahan(persen) | | | | | 100 | 308,914,900 | 28.00 | 107,520,900 | | 28 | 35 | 28.00 | 107,520,900 | | | |
| 7.01.03.02.03 | Pemberdayaan Masyarakat di Kelurahan | tercukupinya anggaran pemberdayaan masyarakat (tahun) | | | | | 1 | 112,496,100 | 20.00 | 112,437,100 | | 2000 | 100 | 20.00 | 112,437,100 | | | |
| 7.01.03.03 | Pemberdayaan Lembaga Kemasyarakatan Tingkat Kecamatan | | | | | | | 68,660,000 | 32 | 68,624,800 | | 100 | 32 | 68,624,800 | | | | |
| 7.01.03.03.02 | Peningkatan Kapasitas Lembaga Kemasyarakatan | tercukupinya anggaran Peningkatan kapasitas lembaga kemasyarakatan (tahun) | | | | | 1 | 68,660,000 | 32.00 | 68,624,800 | | 3200 | 100 | 32.00 | 68,624,800 | | | |
| 7.01.04 | PROGRAM KOORDINASI KETENTRAMAN DAN KETERTIBAN UMUM | Terlaksananya Koordinasi Ketentraman dan Ketertiban Umum | 100 | 48,445,313 | 1 | 15,169,820 | 64,569,560 | 61,266,780 | 95 | 76,436,600 | | 158 | 158 | 76,436,600 | | | Kecamatan Mejayan | |
| 7.01.04.01 | Koordinasi Upaya Penyelenggaraan Ketenteraman dan Ketertiban Umum | Terlaksananya dan Ketentraman Umum serta Pengawasan Pelaksanaan Perda dan Program-Program OPD | | | 1 | 15,169,820 | 35,428,800 | 50 | 35,428,780 | 100 | 50 | 50 | 50,598,600 | | | | | |
| 7.01.04.01.01 | Sinergitas dengan Kepolisian Negara Republik Indonesia, Tentara Nasional Indonesia dan Instansi Vertikal di Wilayah Kecamatan | Persentase sinergitas dengan POLRI, TNI dan instansi vertikal di wilayah kecamatan yang terlaksana (persen) | | | 1 | 65,169,525 | 80 | 15,169,900 | 50.00 | 15,169,900 | | 63 | 100 | 50.00 | 80,339,425 | | | |
| 7.01.04.01.02 | Harmonisasi Hubungan dengan Tokoh Agama dan Tokoh Masyarakat | Persentase hubungan dengan tokoh agama dan tokoh masyarakat yang harmonis(persen) | | | | 20,258,900 | 80 | 20,258,900 | 50.00 | 20,258,880 | | 63 | 100 | 50.00 | 40,517,780 | | | |
| | | Terlaksananya Hubungan dengan Tokoh Agama dan Tokoh Masyarakat | | | 1 | | | | | | | | | | | | | |
| 7.01.04.02 | Koordinasi Penerapan dan Penegakan Peraturan Daerah dan Peraturan Kepala Daerah | | | | | | 0 | 0 | | 0 | | | | | | | | |
| 7.01.04.01.02 | Harmonisasi Hubungan Dengan Tokoh Agama dan Tokoh Masyarakat | Jumlah Laporan Pelaksanaan Harmonisasi Hubungan dengan Tokoh Agama dan Tokoh Masyarakat(laporan) | | | | | 0 | 0 | | 0 | | | | | | | | |
| | | | | | | | | | | | | | | | | | | |
| 7.01.04.01 | Koordinasi Upaya Penyelenggaraan Ketenteraman dan ketertiban umum | tercukupinya anggaran harmonisasi | | | | | 2,720,760 | 18 | 1,268,000 | 47 | 18 | 18 | 1,268,000 | | | | | Kelurahan Bangunsari |
| 7.01.04.01.01 | Sinergitas dengan Kepolisian Negara Republik Indonesia, Tentara Nasional Indonesia dan Instansi Vertikal di Wilayah Kecamatan | Terlaksananya Sinergitas TNI PaLRI dan Masyarakat (persen) | | | 100 | 2,720,760 | 18.00 | 1,268,000 | 18 | 47 | 18.00 | 1,268,000 | | | | | | |
| 7.01.04.01.02 | Harmonisasi Hubungan Dengan Tokoh Agama dan Tokoh Masyarakat | | | | | 2,678,410 | | 0 | | | | | | | | | | |
| | | | | | | | | | | | | | | | | | | |
| 7.01.04.03 | Koordinasi Upaya Penyelenggaraan Ketenteraman dan Ketertiban Umum | | | | | | 0 | 0 | | 0 | | | | | | | | Kelurahan Krajan |
| 7.01.04.03.01 | Sinergitas dengan Kepolisian Negara Republik Indonesia, Tentara Nasional Indonesia dan Instansi Vertikal di Wilayah Kecamatan | Jumlah Laporan Hasil Sinergitas dengan Kepolisian Negara Republik Indonesia, Tentara Nasional Indonesia dan Instansi Vertikal di Wilayah Kecamatan(laporan) | | | 1 | 0 | 0 | 0 | 0 | 0 | | | 0 | | | | | |
| 7.01.04.03.02 | Harmonisasi Hubungan Dengan Tokoh Agama dan Tokoh Masyarakat | Jumlah Laporan Pelaksanaan Harmonisasi Hubungan dengan Tokoh Agama dan Tokoh Masyarakat Persentase Koordinasi Penyelenggaraan Ketentraman dan ketertiban umum yang terlaksana (laporan) | | | 1 | 0 | 0 | 0 | 0 | 0 | | | 0 | | | | | |

| Kode | Urusan / Bidang Urusan Pemerintahan Daerah dan Program / Kegiatan | Indikator Kinerja Program (outcome) / Kegiatan (output) / Sub Kegiatan (output) | Capaian Kinerja P-RPJMD pada Tahun 2023 (Akhir Periode RPJMD) | | Realisasi Capaian Kinerja RKPD s/d Tahun 2021 | | Target Kinerja dan Anggaran RKPD Tahun berjalan yg dievaluasi Tahun 2022 | | Realisasi Capaian Kinerja dan Anggaran RKPD yang Dievaluasi Tahun 2022 | | Tingkat Capaian Kinerja dan Realisasi Anggaran RKPD (%) | | Realisasi Kinerja dan Anggaran RKPD s/d Tahun 2022 | | Tingkat Capaian Kinerja & Realisasi Anggaran RPJMD s/d (%) Tahun 2022 | | Perangkat Daerah Penanggung Jawab |
|---------------|---|---|---|---------------|---|---------------|--|---------------|--|---------------|---|------------|--|------------|---|-----|-----------------------------------|
| | | | 4 | | 5 | | 6 | | 7 | | 8=7/6*100% | | 9 = 5 + 7 | | 10= 9/4*100% | | |
| | | | K | Rp. | K | Rp. | K | Rp. | K | Rp. | K | Rp. | K | Rp. | K | Rp. | |
| 7.01.04.01 | Koordinasi Upaya Penyelenggaraan Ketenteraman dan Ketertiban Umum | | | | | | | 26,420,000 | | 24,570,000 | 93 | | | 24,570,000 | | | Kelurahan Pandean |
| 7.01.04.01.01 | Sinergitas dengan Kepolisian Negara Republik Indonesia, Tentara Nasional Indonesia dan Instansi Vertikal di Wilayah Kecamatan | Jumlah Laporan Hasil Sinergitas dengan Kepolisian Negara Republik Indonesia, Tentara Nasional Indonesia dan Instansi Vertikal di Wilayah Kecamatan(laporan) | | | 1 | 11,040,000 | 36.00 | 10,800,000 | 3600 | 98 | 36.00 | 10,800,000 | | | | | |
| 7.01.04.01.02 | Harmonisasi Hubungan Dengan Tokoh Agama dan Tokoh Masyarakat | Jumlah Laporan Pelaksanaan Harmonisasi Hubungan dengan Tokoh Agama dan Tokoh Masyarakat(laporan) | | | 4 | 15,380,000 | 11.00 | 13,770,000 | 275 | 90 | 11.00 | 13,770,000 | | | | | |
| 7.01.05 | PROGRAM PENYELENGGARAAN URUSAN PEMERINTAHAN UMUM | Terlaksananya Penyelenggaraan Urusan Pemerintahan Umum | 100 | 78,178,082 | 1 | 7,498,190 | | 103,582,700 | | 103,533,981 | 100 | | 111,032,171 | | 142 | | Kecamatan Mejayan |
| 7.01.05.01 | Penyelenggaraan Urusan Pemerintahan Umum sesuai Penugasan Kepala Daerah | Terlaksananya Perayaan Hari Besar Nasional dan hari Jadi Kabupaten Madiun | | | 1 | 7,498,190 | | 103,582,700 | | 103,533,981 | 100 | | 111,032,171 | | | | |
| 7.01.05.01.03 | Pembinaan Persatuan dan Kesatuan Bangsa | Persentase persatuan dan kesatuan bangsa yang terbina (persen) | | | 1 | 7,498,190 | 80 | 103,582,700 | | 103,533,981 | 100 | | 111,032,171 | | | | |
| 7.01.06 | PROGRAM PEMBINAAN DAN PENGAWASAN PEMERINTAHAN DESA | Terlaksananya Pembinaan dan Pengawasan Pemerintahan Desa | 100 | 177,455,258 | 1 | 32,765,300 | | 32,765,300 | | 31,714,686 | 97 | | 31,714,686 | | 18 | | |
| 7.01.06.01 | Fasilitasi, Rekomendasi dan Koordinasi Pembinaan dan Pengawasan Pemerintahan Desa | Terlaksananya Pembinaan dan Pengawasan Pemerintahan Desa | | | 1 | 32,765,300 | 51 | 31,714,686 | | 31,714,686 | 97 | 51 | 31,714,686 | | | | |
| 7.01.06.01.02 | Fasilitasi Administrasi Tata Pemerintahan Desa | Persentase administrasi tata pemerintahan desa yang terfasilitasi(persen) | | | | 32,765,300 | 51.00 | 31,714,686 | | 31,714,686 | 64 | 97 | 31,714,686 | | | | |
| 7 | UNSUR KEWILAYAHAN | | | | | | | | | | | | | | | | Kecamatan Kare |
| 7.01.01 | PROGRAM PENUNJANG URUSAN PEMERINTAHAN DAERAH KABUPATEN/ KOTA | Tersedianya Gaji dan Tunjangan ASN | 90 | 6,534,108,922 | 12 | 2,033,645,815 | 12 | 2,237,942,680 | 12 | 2,081,673,890 | 100 | 93 | 4,115,319,705 | 13 | 63 | | |
| 7.01.01.01 | Perencanaan, Penganggaran, dan Evaluasi Kinerja Perangkat Daerah | Jumlah dokumen pemerintahan yang sesuai dengan peraturan yang berlaku | | | | 2,226,610 | | 6,936,483 | | 6,877,200 | 99 | | 9,103,810 | | | | |
| 7.01.01.01.06 | Koordinasi dan Penyusunan Laporan Capaian Kinerja dan Ikhtisar Realisasi Kinerja SKPD | Jumlah dokumen pemerintahan yang sesuai dengan peraturan yang berlaku | | | | 2,226,610 | | 6,936,483 | | 6,877,200 | 99 | | 9,103,810 | | | | |
| 7.01.01.02 | Administrasi Keuangan Perangkat Daerah | Terpenuhinya Administrasi Keuangan Perangkat Daerah | | | | 1,823,714,123 | | 1,870,334,747 | | 1,737,543,271 | 93 | | 3,561,257,394 | | | | |
| 7.01.01.02.01 | Penyediaan Gaji dan Tunjangan ASN | Tersedianya Gaji dan Tunjangan ASN | | | | 1,823,714,123 | | 1,870,334,747 | | 1,759,443,271 | 94 | | 3,583,157,394 | | | | |
| 7.01.01.05 | Administrasi Kepegawaian Perangkat Daerah | | | | | | | 0 | | 0 | | | 0 | | | | |
| 7.01.01.05.10 | Sosialisasi Peraturan Perundang-Undangan | Jumlah Orang yang Mengikuti Sosialisasi Peraturan Perundang-Undangan(ORANG) | | | | | | 0 | | 0 | | | 0 | | | | |
| 7.01.01.06 | Administrasi umum perangkat daerah | Kebutuhan Administrasi Umum Perangkat Daerah yang Terlaksana | | | 12 | 50,389,500 | | 146,312,742 | | 140,969,448 | 96 | | 191,358,948 | | | | |
| 7.01.01.06.01 | Penyediaan komponen instalasi listrik/ penerangan bangunan kantor | Tersedianya kebutuhan komponen Instalasi listrik | | | 12 | 2,200,000 | | 3,876,000 | | 3,871,300 | 100 | | 6,071,300 | | | | |
| 7.01.01.06.02 | Penyediaan peralatan dan perlengkapan kantor | Tersedianya Peralatan dan Perlengkapan Kantor | | | 12 | 6,990,500 | | 42,796,442 | | 41,605,020 | 97 | | 48,595,520 | | | | |
| 7.01.01.06.04 | Penyediaan bahan logistik kantor | Tersedianya Bahan Logistik Kantor | | | 12 | 32,034,000 | | 47,803,100 | | 47,769,000 | 100 | | 79,803,000 | | | | |
| 7.01.01.06.05 | Penyediaan barang cetakan dan penggandaan | Tersedianya Barang Cetak dan penggandaan | | | 12 | 5,850,000 | | 5,406,600 | | 5,405,000 | 100 | | 11,255,000 | | | | |
| 7.01.01.06.06 | Penyediaan bahan bacaan dan peraturan perundang-undangan | Tersedianya Bahan Bacaan dan Peraturan Perundang-Undangan | | | 12 | 2,275,000 | | 2,310,000 | | 2,100,000 | 91 | | 4,375,000 | | | | |
| 7.01.01.06.07 | Penyediaan bahan/material | Tersedianya Bahan/Material | | | 12 | 1,040,000 | | 1,886,600 | | 991,755 | 53 | | 2,031,755 | | | | |
| 7.01.01.08 | Penyediaan jasa penunjang urusan pemerintahan daerah | Tersedianya jasa penunjang urusan pemerintahan daerah | | | 12 | 88,407,792 | | 98,818,905 | | 88,432,180 | 89 | | 176,839,972 | | | | |
| 7.01.01.08.02 | Penyediaan jasa komunikasi sumber daya air dan listrik | Tersedianya jasa komunikasi dan sumberdaya air | | | 12 | 11,157,792 | | 14,384,000 | | 9,050,020 | 63 | | 20,207,812 | | | | |

| Kode | Urusan / Bidang Urusan Pemerintahan Daerah dan Program / Kegiatan | Indikator Kinerja Program (outcome) / Kegiatan (output) / Sub Kegiatan (output) | Capaian Kinerja P-RPJMD pada Tahun 2023 (Akhir Periode RPJMD) | | Realisasi Capaian Kinerja RKPD s/d Tahun 2021 | | Target Kinerja dan Anggaran RKPD Tahun berjalan yg dievaluasi Tahun 2022 | | Realisasi Capaian Kinerja dan Anggaran RKPD yang Dievaluasi Tahun 2022 | | Tingkat Capaian Kinerja dan Realisasi Anggaran RKPD (%) | | Realisasi Kinerja dan Anggaran RKPD s/d Tahun 2022 | | Tingkat Capaian Kinerja & Realisasi Anggaran RPJMD s/d (%) Tahun 2022 | | Perangkat Daerah Penanggung Jawab |
|---|--|---|---|---------------|---|---------------|--|---------------|--|---------------|---|-----|--|---------------|---|--------|--|
| | | | K | Rp. | K | Rp. | K | Rp. | K | Rp. | K | Rp. | K | Rp. | K | Rp. | |
| 1 | 2 | 3 | 4 | | 5 | | 6 | | 7 | | 8=7/6*100% | | 9 = 5 + 7 | | 10= 9/4*100% | | 11 |
| 7.01.01.08.04 | Penyediaan jasa pelayanan umum kantor | Tersedianya Jasa Pelayanan Umum Kantor | | | 12 | 77,250,000 | | 84,434,905 | | 79,382,160 | | 94 | | 156,632,160 | | | |
| 7.01.01.09 | Pemeliharaan barang milik daerah penunjang urusan pemerintahan daerah | Tersedianya Jasa Pemeliharaan, biaya pemeliharaan, dan pajak kendaraan perorangan atau kendaraan dinas jabatan | | | 12 | 68,907,790 | | 115,539,803 | | 107,851,791 | | 93 | | 176,759,581 | | | |
| 7.01.01.09.01 | Penyediaan jasa pemeliharaan,biaya ptanemeliharaan, pajak kendaraan perorangan dinas atau kendaraan dinas jabatan | Tersedianya Jasa Pemeliharaan, Biaya Pemeliharaan dan Pajak Kendaraan Dinas Perorangan atau Kendaraan Dinas Jabatan | | | 12 | 59,907,790 | | 94,047,603 | | 86,541,491 | | 92 | | 146,449,281 | | | |
| 7.01.01.09.06 | Pemeliharaan peralatan dan mesin lainnya | Terlaksananya Pemeliharaan peralatan dan mesin lainnya | | | 12 | 3,000,000 | | 4,364,900 | | 4,289,900 | | 98 | | 7,289,900 | | | |
| 7.01.01.09.09 | Pemeliharaan/ rehabilitasi gedung kantor dan bangunan | Terlaksananya Pemeliharaan/ Rehabilitasi Gedung Kantor dan Bangunan lainnya | | | 1 | 6,000,000 | | 13,377,300 | | 13,270,400 | | 99 | | 19,270,400 | | | |
| 7.01.02 | PROGRAM PENYELENGGARAAN PEMERINTAHAN DAN PELAYANAN PUBLIK | Terselenggaranya Program Penyelenggaraan Pemerintahan dan Pelayanan Publik | 100 | 27,142,391 | 12 | 595,500 | 12 | 5,300,500 | 12 | 5,300,500 | 100 | 100 | 12 | 5,896,000 | 12 | 22 | |
| 7.01.02.02 | Penyelenggaraan urusan pemerintahan yang tidak dilaksanakan oleh unit kerja perangkat daerah yang ada di kecamatan | Terlaksananya Rapat koordinasi Seksi Pelayanan | | | 3 | 595,500 | 1 | 5,300,500 | 1 | 5,300,500 | 100 | 100 | 1 | 5,896,000 | | | |
| 7.01.02.02.02 | Peningkatan efektifitas pelaksanaan pelayanan kepada masyarakat di wilayah kecamatan | Terlaksananya Rapat Koordinasi Seksi Pelayanan | | | | 595,500 | | 5,300,500 | | 5,300,500 | | 100 | | 5,896,000 | | | |
| 7.01.03 | PROGRAM PEMBERDAYAAN MASYARAKAT DESA DAN KELURAHAN | Terselenggaranya Program Pemberdayaan Masyarakat Desa dan Kelurahan | 100 | 65,135,432 | 8 | 19,723,100 | 2 | 46,129,000 | 2 | 45,279,700 | 100 | 98 | 2 | 65,002,800 | 2 | 100 | |
| 7.01.03.01 | Koordinasi kegiatan pemberdayaan desa | Terlaksananya Kegiatan Pemberdayaan Desa | | | | 19,723,100 | | 46,129,000 | | 45,279,700 | | 98 | | 65,002,800 | | | |
| 7.01.03.01.03 | Peningkatan efektifitas kegiatan pemberdayaan masyarakat di wilayah kecamatan | Terlaksananya Musrenbang, Rapat Koordinasi Seksi Pemberdayaan Masyarakat Desa dan Pembangunan | | | 1 | 19,723,100 | | 46,129,000 | | 45,279,700 | | 98 | | 65,002,800 | | | |
| 7.01.04 | PROGRAM KOORDINASI KETENTRAMAN DAN KETERTIBAN UMUM | Terselenggaranya Program Koordinasi Ketentraman dan Ketertiban Umum | 100 | 48,445,313 | 1 | 75,947,800 | 1 | 30,594,950 | 1 | 30,127,000 | 100 | 98 | 1 | 106,074,800 | 1 | 219 | |
| 7.01.04.01 | Koordinasi upaya penyelenggaraan ketentraman dan ketertiban umum | Terlaksananya Koordinasi Upaya Penyelenggaraan Ketentraman dan Ketertiban Umum | | | 1 | 75,947,800 | | 30,594,950 | | 30,127,000 | | 98 | | 106,074,800 | | | |
| 7.01.04.01.01 | Sinergritas dengan kepolisian negara republik indonesia dan instansi vertikal di wilayah kecamatan | Terlaksananya Bimtek Satlinmas, Patroli dan Yustisi dalam Rangka Penguatan Penangan Covid-19 | | | 5 | 73,042,000 | | 23,875,000 | | 23,875,000 | | 100 | | 96,917,000 | | | |
| 7.01.04.01.02 | Harmonisasi hubungan dengan tokoh agama dan tokoh masyarakat | Terlaksananya Rapatkoordinasi SeksiKesos | | | 1 | 2,905,800 | | 6,719,950 | | 6,252,000 | | 93 | | 9,157,800 | | | |
| 7.01.06 | PROGRAM PEMBINAAN DAN PENGAWASAN PEMERINTAHAN DESA | Terselenggaranya Program Pembinaan dan Pengawasan Pemerintahan Desa | 100 | 244,399,620 | 8 | 25,437,625 | 1 | 37,378,200 | 1 | 34,416,300 | 100 | 92 | 1 | 59,853,925 | 1 | 24 | |
| 7.01.06.01 | Fasilitasi, rekomendasi dan koordinasi pembinaan dan pengawasan pemerintahan desa | Kegiatan Fasilitasi, Rekomendasi Pembinaan dan Pengawasan Pemerintahan Desa yang Terlaksana | | | | 25,437,625 | | 37,378,200 | | 34,416,300 | | 92 | | 59,853,925 | | | |
| 7.01.06.01.02 | Pasilitasi administrasi tata pemerintahan desa | Terlaksananya Rapat Koordinasi Seksi Tata Pemerintahan Desa | | | 8 | 25,437,625 | | 37,378,200 | | 34,416,300 | | 92 | | 59,853,925 | | | |
| RATA-RATA CAPAIAN KINERJA UNSUR KEWILAYAHAN (%) | | | | | | | | | | | | | | | 90.86 | 85.69 | |
| PREDIKSI KINERJA | | | | | | | | | | | | | | | Sangat Rendah | Tinggi | |
| | URUSAN PEMERINTAH BIDANG KESATUAN BANGSA DAN POLITIK DALAM NEGERI | | | | | | | | | | | | | | | | Badan Kesatuan Bangsa dan Politik Dalam Negeri |
| 1.01.01 | PROGRAM PENUNJANG URUSAN PEMERINTAHAN DAERAH KABUPATEN / KOTA | Nilai SAKIP Perangkat Daerah Kepuasan ASN Terhadap pelayanan kesekretariatan Perangkat Daerah | 86 | | 68.05 | | 83 | | 86.75 | 2,976,941,539 | 105 | 87 | 86.75 | 5,778,256,243 | 101 | 63 | |
| | | | 90 | 9,128,614,775 | 79.31 | 2,801,314,704 | 88 | 3,432,399,838 | 91 | | 103 | 91 | | | 101 | | |

| Kode | Urusan / Bidang Urusan Pemerintahan Daerah dan Program / Kegiatan | Indikator Kinerja Program (outcome) / Kegiatan (output) / Sub Kegiatan (output) | Capaian Kinerja P-RPJMD pada Tahun 2023 (Akhir Periode RPJMD) | | Realisasi Capaian Kinerja RKPD s/d Tahun 2021 | | Target Kinerja dan Anggaran RKPD Tahun berjalan yg dievaluasi Tahun 2022 | | Realisasi Capaian Kinerja dan Anggaran RKPD yang Dievaluasi Tahun 2022 | | Tingkat Capaian Kinerja dan Realisasi Anggaran RKPD (%) | | Realisasi Kinerja dan Anggaran RKPD s/d Tahun 2022 | | Tingkat Capaian Kinerja & Realisasi Anggaran RPJMD s/d (%) Tahun 2022 | | Perangkat Daerah Penanggung Jawab |
|---------------|---|--|---|---------------|---|---------------|--|---------------|--|---------------|---|-----|--|---------------|---|-----|-----------------------------------|
| | | | K | Rp. | K | Rp. | K | Rp. | K | Rp. | K | Rp. | K | Rp. | K | Rp. | |
| 1 | 2 | 3 | 4 | | 5 | | 6 | | 7 | | 8=7/6*100% | | 9 = 5 + 7 | | 10= 9/4*100% | | 11 |
| 1.01.01.01 | Perencanaan, Penganggaran, dan Evaluasi Kinerja Perangkat Daerah | Terlaksananya Perencanaan, Penganggaran, dan Evaluasi Kinerja Perangkat Daerah | | | 100 | 30,155,400 | 100 | 111,043,895 | 0 | 103,878,940 | 0 | 94 | 0 | 134,034,340 | | | |
| 1.01.01.01.06 | Koordinasi dan Penyusunan Laporan Capaian Kinerja dan Ikhtisar Realisasi Kinerja SKPD | Jumlah Dokumen PD yang sesuai dengan peraturan perundang-undangan yang berlaku | | | 4 | 30,155,400 | 4 | 111,043,895 | 0 | 103,878,940 | 0 | 94 | 0 | 134,034,340 | | | |
| 1.01.01.02 | Administrasi Keuangan Perangkat Daerah | Tercukupinya Gaji dan Tunjangan ASN Bakesbangoldagri Kab. Madiun | | | 12 | 2,080,839,091 | 12 | 2,412,507,490 | 6 | 2,082,125,237 | 50 | 86 | 6 | 4,162,964,328 | | | |
| 1.01.01.02.01 | Penyediaan Gaji dan Tunjangan ASN | Jumlah Gaji Dan Tunjangan ASN Yang Dibayarkan | | | 22 | 2,080,839,091 | 27 | 2,412,507,490 | 20 | 2,082,125,237 | 74 | 86 | 20 | 4,162,964,328 | | | |
| 1.01.01.06 | Administrasi Umum Perangkat Daerah | Terpenuhinya kebutuhan administrasi umum Perangkat Daerah | | | 100 | 267,243,598 | 100 | 364,088,343 | 35 | 301,318,317 | 35 | 83 | 35 | 568,561,915 | | | |
| 1.01.01.06.01 | Penyediaan Komponen Instalasi Listrik / Penerangan Bangunan Kantor | Jumlah Penyediaan Komponen Instalasi Listrik yg Disediakan | | | 12 | 18,956,100 | 12 | 10,586,350 | 6 | 6,685,500 | 50 | 63 | 6 | 25,641,600 | | | |
| 1.01.01.06.02 | Penyediaan Peralatan dan Perlengkapan Kantor | Jumlah Peralatan Dan perlengkapan Kantor yg Disediakan | | | 12 | 133,523,300 | 12 | 108,877,295 | 6 | 107,504,763 | 50 | 99 | 6 | 241,028,063 | | | |
| 1.01.01.06.04 | Penyediaan Bahan Logistik Kantor | Jumlah Logistik kantor yang Disediakan | | | 12 | 46,886,700 | 12 | 85,759,865 | 6 | 65,938,233 | 50 | 77 | 6 | 112,824,933 | | | |
| 1.01.01.06.05 | Penyediaan Barang Cetak dan Penggandaan | Jumlah Barang Cetak Dan penggandaan yang Disediakan | | | 12 | 12,494,640 | 12 | 21,868,833 | 6 | 21,319,810 | 50 | 97 | 6 | 33,814,450 | | | |
| 1.01.01.06.09 | Penyelenggaraan Rapat Koordinasi dan Konsultasi SKPD | Jumlah Penyelenggaraan Rapat Koordinasi yang Dilaksanakan | | | 12 | 55,382,858 | 12 | 136,996,000 | 6 | 99,870,011 | 50 | 73 | 6 | 155,252,869 | | | |
| 1.01.01.08 | Penyediaan Jasa Penunjang Urusan Pemerintahan Daerah | Tersedianya Jasa Penunjang Urusan Pemerintahan Daerah | | | 12 | 256,432,024 | 12 | 327,009,910 | 6 | 294,788,602 | 50 | 90 | 6 | 551,220,626 | | | |
| 1.01.01.08.02 | Penyediaan Jasa Komunikasi, Sumber Daya Air dan Listrik | Jumlah Jasa Komunikasi, Sumber Daya Air Dan Listrik yang Dibayarkan | | | 12 | 71,512,376 | 12 | 105,990,100 | 6 | 86,874,291 | 50 | 82 | 6 | 158,386,667 | | | |
| 1.01.01.08.04 | Penyediaan Jasa Pelayanan Umum Kantor | Jumlah jasa Pelayanan Umum Kantor yang Dilaksanakan | | | 12 | 184,919,648 | 12 | 221,019,810 | 6 | 207,914,311 | 50 | 94 | 6 | 392,833,959 | | | |
| 1.01.01.09 | Pemeliharaan Barang Milik Daerah Penunjang Urusan Pemerintahan Daerah | Terpeliharanya Barang milik Daerah Penunjang urusan Pemerintahan Daerah | | | 12 | 166,644,591 | 12 | 217,750,200 | 6 | 194,830,443 | 50 | 89 | 6 | 361,475,034 | | | |
| 1.01.01.09.01 | Penyediaan Jasa Pemeliharaan, Biaya Pemeliharaan, Pajak, dan Perizinan Kendaraan Dinas Operasional atau Lapangan | Jumlah jasa Pemeliharaan, Biaya Pemeliharaan Dan Pajak Kendaraan Perorangan Dinas Atau Kendaraan Dinas Jabatan Yang Dilaksanakan | | | 12 | 9,653,100 | 12 | 6,160,000 | 6 | 6,007,400 | 50 | 98 | 6 | 15,660,500 | | | |
| 1.01.01.09.06 | Pemeliharaan Peralatan dan Mesin Lainnya | Jumlah Pemeliharaan Peralatan Dan Mesin Yang Dilaksanakan | | | 12 | 121,201,491 | 12 | 133,970,200 | 6 | 116,631,093 | 50 | 87 | 6 | 237,832,584 | | | |
| 1.01.01.09.07 | Pemeliharaan Aset Tetap Lainnya | Jumlah Pemeliharaan Aset Tetap Lainnya Yang Dilaksanakan | | | 12 | 8,340,000 | 12 | 17,620,000 | 6 | 13,102,700 | 50 | 74 | 6 | 21,442,700 | | | |
| 1.01.01.09.09 | Pemeliharaan/ Rehabilitasi Gedung Kantor dan Bangunan Lainnya | Jumlah Pemeliharaan/rehabilitasi Gedung Kantor Dan Bangunan Yang Dilaksanakan | | | 12 | 27,450,000 | 12 | 60,000,000 | 6 | 59,089,250 | 50 | 98 | 6 | 86,539,250 | | | |
| 8.01.02 | PROGRAM Penguatan Ideologi Pancasila dan Karakter Kebangsaan | Persentase Penyelenggaraan penguatan ideologi Pancasila dan Karakter Kebangsaan | 100 | 626,492,200 | 100 | 112,514,997 | 100 | 139,313,350 | 100 | 132,719,420 | 100 | 95 | 100 | 245,234,417 | 100 | 39 | |
| 8.01.02.01 | Perumusan Kebijakan Teknis dan Pemantapan Pelaksanaan Bidang Ideologi Pancasila dan Karakter Kebangsaan | Jumlah Penyelenggaraan penguatan ideologi Pancasila dan Karakter Kebangsaan | | | 3 | 112,514,997 | 3 | 139,313,350 | 1 | 132,719,420 | 33 | 95 | 1 | 245,234,417 | | | |
| 8.01.02.01.03 | Pelaksanaan Kebijakan di Bidang Ideologi Wawasan Kebangsaan, Bela Negara, Karakter Bangsa, Pembaurnan Kebangsaan, Bhinneka Tunggal Ika dan Sejarah Kebangsaan | Jumlah peserta yang mengikuti pembinaan penguatan ideologi Pancasila dan Karakter Kebangsaan | | | 250 | 112,514,997 | 300 | 139,313,350 | 80 | 132,719,420 | 27 | 95 | 80 | 245,234,417 | | | |
| 8.01.03 | PROGRAM Peningkatan Peran Partai Politik dan Lembaga Pendidikan Melalui Pendidikan Politik dan Pengembangan Etika Serta Budaya Politik | Indeks Demokrasi Indonesia | 85 | 3,308,047,973 | 94.82 | 1,076,352,676 | 80 | 3,032,518,531 | 80 | 3,021,686,900 | 100 | 100 | 80 | 4,098,039,576 | 94 | 124 | |

| Kode | Urusan / Bidang Urusan Pemerintahan Daerah dan Program / Kegiatan | Indikator Kinerja Program (outcome) / Kegiatan (output) / Sub Kegiatan (output) | Capaian Kinerja P-RPJMD pada Tahun 2023 (Akhir Periode RPJMD) | | Realisasi Capaian Kinerja RKPD s/d Tahun 2021 | | Target Kinerja dan Anggaran RKPD Tahun berjalan yg dievaluasi Tahun 2022 | | Realisasi Capaian Kinerja dan Anggaran RKPD yang Dievaluasi Tahun 2022 | | Tingkat Capaian Kinerja dan Realisasi Anggaran RKPD (%) | | Realisasi Kinerja dan Anggaran RKPD s/d Tahun 2022 | | Tingkat Capaian Kinerja & Realisasi Anggaran RPJMD s/d (%) Tahun 2022 | | Perangkat Daerah Penanggung Jawab |
|--|---|--|---|---------------|---|---------------|--|---------------|--|---------------|---|-----|--|---------------|---|--------|-----------------------------------|
| | | | K | Rp. | K | Rp. | K | Rp. | K | Rp. | K | Rp. | K | Rp. | K | Rp. | |
| 1 | 2 | 3 | 4 | | 5 | | 6 | | 7 | | 8=7/6*100% | | 9 = 5 + 7 | | 10= 9/4*100% | | 11 |
| 8.01.03.01 | Perumusan Kebijakan Teknis dan Pemantapan Pelaksanaan Bidang Pendidikan Politik, Etika Budaya Politik, Peningkatan Demokrasi, Fasilitasi Kelembagaan Pemerintah, Perwakilan Dan Partai Politik, Pemilihan Umum /Pemilihan Kepala Daerah, Serta Pemantauan Situasi Politik | <i>Jumlah Penyelenggaraan Peningkatan Peran Partai Politik dan Lembaga Pendidikan Melalui Pendidikan Politik dan Pengembangan Etika Serta Budaya Politik</i> | | | 3 | 1,076,352,676 | 3 | 3,032,518,531 | 2 | 3,021,686,900 | 67 | 100 | 2 | 4,098,039,576 | | | |
| 8.01.03.01.03 | Pelaksanaan Kebijakan Di Bidang Pendidikan Politik, Etika Budaya Politik, Peningkatan Demokrasi, Fasilitasi Kelembagaan Pemerintahan, Perwakilan | <i>Jumlah anggota Partai Politik yang mengikuti sosialisasi</i> | | | 16 | 1,076,352,676 | 16 | 211,210,531 | 16 | 200,378,900 | 100 | 95 | 16 | 1,276,731,576 | | | |
| | | <i>Jumlah parpol yang mendapatkan bantuan keuangan partai politik</i> | | | 9 | | 9 | 2,821,308,000 | 0 | 2,821,308,000 | 0 | 100 | 0 | 2,821,308,000 | | | |
| 8.01.04 | PROGRAM PEMBERDAYAAN DAN PENGAWASAN ORGANISASI KEMASYARAKATAN | <i>Persentase Organisasi Kemasyarakatan yang dibina</i> | 100 | 7,332,901,296 | 100 | 2,009,614,400 | 100 | 2,777,537,000 | 100 | 2,671,365,192 | 100 | 96 | 100 | 4,680,979,592 | 100 | 64 | |
| 8.01.04.01 | Perumusan Kebijakan Teknis dan Pemantapan Pelaksanaan Bidang Pemberdayaan dan Pengawasan Organisasi Kemasyarakatan | <i>Jumlah Pemberdayaan dan Pengawasan Organisasi Kemasyarakatan</i> | | | 3 | 2,009,614,400 | 3 | 2,777,537,000 | 1 | 2,671,365,192 | 33 | 96 | 1 | 4,680,979,592 | | | |
| 8.01.04.01.03 | Pelaksanaan Kebijakan dibidang Pendaftaran Ormas, Pemberdayaan Ormas, Evaluasi dan Mediasi Sengketa Ormas, Pengawasan Ormas dan Ormas | <i>Jumlah anggota Ormas yang dibina</i> | | | 92 | 2,009,614,400 | 68 | 2,777,537,000 | 68 | 2,671,365,192 | 100 | 96 | 68 | 4,680,979,592 | | | |
| | | <i>Jumlah Ormas yang mendapatkan hibah</i> | | | 80 | | 68 | | 0 | | 0 | | 0 | | | | |
| 8.01.05 | PROGRAM PEMBINAAN DAN PENGEMBANGAN KETAHANAN EKONOMI, SOSIAL DAN BUDAYA | <i>Persentase penyelenggaraan pembinaan dan pengembangan ketahanan ekonomi, sosial dan budaya</i> | 100 | 622,600,000 | 100 | 108,839,160 | 100 | 124,125,550 | 100 | 122,137,770 | 100 | 98 | 100 | 230,976,930 | 100 | 37 | |
| 8.01.05.01 | Perumusan Kebijakan Teknis dan Pemantapan Pelaksanaan Bidang Ketahanan Ekonomi, Sosial dan Budaya | <i>Jumlah penyelenggaraan pembinaan dan pengembangan ketahanan ekonomi, sosial dan budaya</i> | | | 3 | 108,839,160 | 3 | 124,125,550 | | 122,137,770 | 0 | 98 | | 230,976,930 | | | |
| 8.01.05.01.03 | Pelaksanaan Kebijakan di Bidang Ketahanan Ekonomi, Sosial, Budaya dan Fasilitasi Pencegahan Penyalahgunaan Narkotika, Fasilitasi Kerukunan Umat Beragama dan Penghayat Kepercayaan di Daerah | <i>Jumlah peserta yang mengikuti pembinaan dan pengembangan ketahanan ekonomi, sosial dan budaya</i> | | | 300 | 108,839,160 | 300 | 124,125,550 | | 122,137,770 | 0 | 98 | | 230,976,930 | | | |
| 8.01.06 | PROGRAM PENINGKATAN KEWASPADAAN NASIOAL DAN PENINGKATAN KUALITAS DAN FASILITASI PENANGANNAN KONFLIK SOSIAL | <i>Indeks Keamanan Manusia</i> | 100 | 6,508,205,436 | 75 | 1,685,884,500 | 85 | 2,258,391,413 | 85 | 1,682,135,042 | 100 | 74 | 85 | 3,368,019,542 | 85 | 52 | |
| 8.01.06.01 | Perumusan Kebijakan Teknis dan Pelaksanaan Pemantapan Kewaspadaan Nasional dan Penanganan Konflik Sosial | <i>Jumlah Pencegahan konflik sosial dengan baik</i> | | | 36 | 1,685,884,500 | 40 | 2,258,391,413 | 5 | 1,682,135,042 | 13 | 74 | 5 | 3,368,019,542 | | | |
| | | <i>Jumlah Penanganan konflik Sosial sesuai dengan ketentuan</i> | | | 40 | | 40 | | 5 | | 13 | | 5 | | | | |
| 8.01.06.01.04 | Pelaksanaan Koordinasi di Bidang Kewaspadaan Dini, Kerjasama Intelijen, Pemantauan Orang Asing, Tenaga Kerja Asing dan Lembaga Asing, Kewaspadaan Perbatasan Antar Negara, Fasilitasi Kelembagaan Bidang Kewaspadaan, serta Penanganan Konflik di Daerah | <i>Jumlah Pencegahan konflik sosial dengan baik</i> | | | 36 | 176,046,500 | 40 | 1,269,557,977 | 5 | 1,081,422,960 | 13 | 85 | 5 | 1,257,469,460 | | | |
| 8.01.06.01.03 | Pelaksanaan Kebijakan di Bidang Kewaspadaan Dini, Kerjasama Intelijen, Pemantauan Orang Asing, Tenaga Kerja Asing dan Lembaga Asing, Kewaspadaan Perbatasan Antar Negara, Fasilitasi Kelembagaan Bidang Kewaspadaan, serta Penanganan Konflik di Daerah | <i>Jumlah Penanganan konflik Sosial sesuai dengan ketentuan(Kegiatan)</i> | | | 40 | 1,056,413,000 | 40 | 835,658,271 | 5 | 468,492,082 | 13 | 56 | 5 | 1,524,905,082 | | | |
| 8.01.06.01.06 | Pelaksanaan Forum Koordinasi Pimpinan Daerah Kabupaten/Kota | <i>Jumlah Koordinasi Forum Pimpinan Daerah Kabupaten</i> | | | 9 | 453,425,000 | 4 | 153,175,165 | | 132,220,000 | 0 | 86 | | 585,645,000 | | | |
| RATA-RATA CAPAIAN KINERJA URUSAN PEMERINTAH BIDANG KESATUAN BANGSA DAN POLITIK DALAM NEGERI (%) | | | | | | | | | | | | | | | 97.23 | 63.17 | |
| PREDIKAT KINERJA | | | | | | | | | | | | | | | Sangat Tinggi | Rendah | |

2.3 PERMASALAHAN PEMBANGUNAN DAERAH

2.3.1 PERMASALAHAN DAERAH YANG BERHUBUNGAN DENGAN PRIORITAS DAN SASARAN PEMBANGUNAN DAERAH

Prioritas Pembangunan Kabupaten Madiun Tahun 2023 tidak terlepas dari Isu Strategis Pembangunan Kabupaten Madiun yang merupakan kristalisasi dari isu strategis yang terjadi di setiap urusan serta berbagai dinamika yang terjadi baik ditingkat internal maupun eksternal. Adapun Isu strategis yang diangkat tahun 2023 adalah sebagai berikut :

1. Pengembangan kawasan pertanian, perikanan, pariwisata belum maksimal;
2. Pemerataan kualitas dan Aksesabilitas pelayanan pendidikan dan kesehatan;
3. Masih rendahnya Pertumbuhan dan Pemulihan Usaha Pedagang Formal, Usaha Mikro, Industri Kecil dan Menengah;
4. Daerah yang memiliki tingkat kerawanan bencana;
5. Kurangnya sarana dan prasarana infrastruktur perekonomian;
6. Pembenahan manajemen pemerintah dan kondusifitas.
7. Urusan Pemerintah bidang lingkungan hidup terdapat penurunan angka IKLH pada tahun 2021. Hal ini dikarenakan adanya perubahan perhitungan rumusan yang dilaksanakan oleh Kementerian Lingkungan Hidup dan target IKLH nasional.
8. Pengelolaan sampah pada tahun 2021-2022 terdapat penurunan, hal ini dikarenakan adanya penyesuaian target yang ada pada JAKSTRADA maupun target pada aplikasi SIPSN Kementerian Lingkungan Hidup.

Sebagaimana tertuang dalam Dokumen Perubahan RKPD Tahun 2021 yang disusun berdasarkan Dokumen Perubahan RPJMD Kabupaten Madiun Tahun 2018 – 2023 dimana memuat Visi Misi Bupati terpilih 2018 – 2023, serta merujuk pada isu strategis Kabupaten Madiun yang disinkronkan dengan prioritas Pusat, prioritas Provinsi Jawa Timur maka penekanan prioritas Pembangunan Daerah Kabupaten Madiun Tahun 2023, adalah sebagai berikut:

1. Percepatan Pembangunan Infrastruktur Kawasan Strategis melalui :
 - a. Peningkatan sarana prasarana infrastruktur (jalan, jembatan, sarana prasarana keselamatan jalan, irigasi)
 - b. Pembentukan kawasan industri

2. Pengembangan Produk-Produk Olahan Hasil Pertanian, Perikanan Dan Pengembangan Pariwisata Berkelanjutan, melalui :
 - a. Peningkatkan kemampuan dan ketrampilan teknik pengolahan budidaya dan pengolahan perikanan, tanaman pangan dan tanaman perkebunan.
 - b. Peningkatan manajemen pariwisata
3. Kesiapsiagaan Bencana:
 - a. Peningkatan upaya sistematis dalam penanggulangan bencana melalui manajemen resiko.
4. Penguatan Kelembagaan Ekonomi, melalui :
 - a. Peningkatan kapasitas kelembagaan ekonomi masyarakat;
 - b. Penguatan jalur akses permodalan.
5. Membangun kerjasama antar daerah dalam pengembangan pasar, melalui :
 - a. Peningkatan sarana prasarana pengembangan usaha pedagang formal, usaha mikro, industri kecil dan menengah berbasis digital;
 - b. Perluasan jaringan pemasaran produk lokal.
6. Peningkatan sumber daya manusia yang berkualitas, melalui :
 - a. Peningkatan kualitas pelayanan kesehatan;
 - b. Perluasan akses dan peningkatan pendidikan yang bermutu.
7. Peningkatan stabilitas daerah dan kualitas pelayanan publik, melalui:
 - a. Peningkatan kualitas layanan publik;
 - b. Kondusifitas daerah.

2.3.2 IDENTIFIKASI PERMASALAHAN PENYELENGGARAAN URUSAN PEMERINTAH DAERAH

| No | URUSAN | DAFTAR PERMASALAHAN |
|-----------|---|---|
| A. | Urusan Wajib Yang Berkaitan Dengan Pelayanan Dasar | |
| 1. | Urusan Pemerintah Bidang Pendidikan | 1. Masih kurangnya partisipasi sekolah SD dan SMP 2. Rata-rata lama Sekolah Penduduk masih pada kisaran kelas 2 SMP 3. Jumlah anak putus sekolah dan rentan putus sekolah di Kabupaten Madiun mengalami peningkatan 4. Jumlah kondisi ruang kelas dalam kondisi rusak ringan lebih tinggi dibandingkan jumlah ruang kelas dalam kondisi baik |
| 2. | Urusan Pemerintah Bidang Kesehatan | 1. Penderita HIV/AIDS diatas 20 penderita; 2. Angka Kesembuhan TBC-BTA berada pada |

| No | URUSAN | DAFTAR PERMASALAHAN |
|-----------|---|---|
| | | 50%; 3. Angka Kematian Bayi meningkat; 4. Angka Kematian Ibu meningkat; 5. Angka Kematian Balita meningkat; 6. Penanganan kasus yang berkaitan penanganan komplikasi kebidanan mengalami penurunan; 7. Persentase Desa yang sudah UCI mengalami penurunan yang signifikan. |
| 3. | Urusan Pemerintah Bidang Pekerjaan Umum dan Penataan Ruang | 1. Persentase penduduk yang mendapatkan akses air minum masih termasuk belum optimal karena masih dibawah 90%; 2. Persentase jalan lingkungan pemukiman dalam kondisi baik di kabupaten Madiun masih termasuk belum optimal; 3. Panjang irigasi dalam kondisi baik di Kabupaten Madiun masih belum optimal. |
| 4. | Urusan Pemerintah Bidang Perumahan Rakyat dan Kawasan Permukiman | 1. Masih rendahnya Desa yang sudah memiliki kapasitas tangguh bencana; 2. Masih banyaknya Kawasan dengan status rawan bencana; 3. Penyelesaian K3 (ketertiban, ketenteraman, keindahan) Masih Belum Optimal karena masih dibawah 90%. |
| 5. | Urusan Pemerintah Bidang Ketentraman dan Ketertiban Masyarakat dan Penanggulangan Bencana | 1. Masih rendahnya Desa yang sudah memiliki kapasitas tangguh bencana; 2. Masih banyaknya Kawasan dengan status rawan bencana; 3. Penyelesaian K3 (ketertiban, ketenteraman, keindahan) Masih Belum Optimal karena masih dibawah 90%; 4. Jumlah demo mengalami kenaikan dalam 2 tahun terakhir. |
| 6. | Urusan Pemerintah Bidang Sosial | 1. Jumlah PPKS cenderung meningkat; 2. Dampak pasca pandemi mengakibatkan garis kemiskinan menurun sehingga jumlah angka kemiskinan meningkat. |
| B. | Urusan Wajib Yang Tidak Berkaitan Dengan Pelayanan Dasar | |
| 1. | Urusan Pemerintah Bidang Tenaga Kerja | 1. Partisipasi angkatan kerja menurun signifikan; 2. Kasus sengketa ketenagakerjaan meningkat signifikan; 3. Tingkat pengangguran terbuka meningkat; 4. Ketidak sesuaian keahlian tenaga kerja dengan kebutuhan kualifikasi perusahaan |

| No | URUSAN | DAFTAR PERMASALAHAN |
|-----|---|---|
| | | (lack of skillness). |
| 2. | Urusan Pemerintah Bidang Pemberdayaan Perempuan dan Perlindungan Anak | <ol style="list-style-type: none"> 1. Peraturan Bupati Madiun Nomor 47 Tahun 2022 tentang Rencana Aksi Daerah Kabupaten Layak Anak Tahun 2022-2026 belum bisa dilaksanakan dengan optimal; 2. Masih adanya kasus kekerasan terhadap anak yang belum dilaporkan dan belum terminasi karena proses hukum masih berjalan. |
| 3. | Urusan Pemerintah Bidang Pangan | Ketersediaan Bahan Pangan Kabupaten Madiun cenderung menurun 2 tahun terakhir |
| 5. | Urusan Pemerintah Bidang Lingkungan Hidup | <ol style="list-style-type: none"> 1. Sampai saat ini Kabupaten Madiun terdapat total 8 TPS3R serta 121 Bank Sampah. Sementara untuk Tempat Pembuangan Sampah yang berupa container dan landasannya terdapat 34 unit. Jumlah tersebut bila dibandingkan dengan jumlah desa dan jumlah kecamatan masih kurang. 2. Umur TPA Kaliabu diperkirakan sampai Tahun 2023. Perlu adanya alternatif lokasi TPA baru, mengingat lokasi TPA Kaliabu berdekatan dengan penetapan Kawasan Perkotaan Mejayan yang dipersiapkan menjadi Ibukota Kabupaten Madiun. |
| 8. | Urusan Pemerintah Bidang Pengendalian Penduduk dan Keluarga Berencana | <ol style="list-style-type: none"> 1. Masih tingginya unmeet need; 2. Masih rendahnya keikutsertaan KB Metode Kontrasepsi Jangka Panjang (MKJP); 3. Masih rendahnya pemahaman remaja tentang masalah kependudukan. |
| 9. | Urusan Pemerintah Bidang Perhubungan | 1. Adanya kegiatan yang tidak terlaksana akibat adanya perubahan regulasi; |
| 10. | Urusan Pemerintah Bidang Komunikasi dan Informatika | Jumlah Aplikasi e-Government bertambah namun belum tampak indikasi tingkat pemanfaatan aplikasi e-Gov. |
| 11. | Urusan Pemerintah Bidang Koperasi dan Usaha Mikro | <ol style="list-style-type: none"> 1. Jumlah Koperasi Aktif Menurun secara signifikan pada tahun 2021; 2. Tren Anggota Koperasi Menurun pada tahun 2021; 3. Volume Usaha mengalami penurunan pada tahun 2021; 4. jumlah simpanan mengalami penurunan pada tahun 2021; 5. tidak aktifnya aktivitas koperasi menyebabkan |

| No | URUSAN | DAFTAR PERMASALAHAN |
|-----|--|---|
| | | <p>penurunan jumlah Karyawan pada tahun 2021 sebanyak 507 karyawan;</p> <p>6. Tren Pertumbuhan UMKM naik secara lambat;</p> <p>7. Tren penyerapan tenaga kerja umkm tumbuh secara lambat.</p> |
| 12. | Urusan Pemerintah Bidang Penanaman Modal | <p>1. Realisasi nilai PMDN Menurun;</p> <p>2. Efektivitas Perusahaan dalam menyerap tenaga kerja kurang efektif;</p> <p>3. Jumlah perda yang mendukung iklim usaha mengalami penurunan dalam 3 tahun terakhir.</p> |
| 13. | Urusan Pemerintah Bidang Kepemudaan | <p>1. Jumlah Organisasi kepemudaan menurun. Saat ini jumlah Organisasi Kepemudaan yang dibina sejumlah 9 Organisasi antara lain PPI, KIPAN, PEMUDA PANCASILA, IPPNU, GENRE, PAYUKANI, HIPMI, PEMUDA TANI dan PMB.</p> <p>2. Jumlah Pemuda berprestasi berjumlah 82 orang</p> |
| 14. | Urusan Pemerintah Bidang Statistik | <p>1. Kurangnya pemahaman Pengelola Data terhadap penyelenggaraan statistik sektoral, sehingga beberapa proses statistik tidak dilaksanakan, misalnya setiap kegiatan statistik harus mengisi pada “Romantik Online” dan “INDAH”;</p> <p>2. Update data pada Portal SDI tidak tepat waktu;</p> <p>3. Belum ada petunjuk teknis kode referensi sehingga data pada Portal SDI kurang memenuhi standar SDI;</p> <p>4. Data yang diinput oleh Pengelola Data pada aplikasi Destik Kewilayahan kurang valid.</p> |
| 15. | Urusan Pemerintah Bidang Persandian | <p>Jumlah SDM Persandian Menurun.</p> |
| 16. | Urusan Pemerintah Bidang Kebudayaan | <p>1. Pengelolaan Kebudayaan belum maksimum</p> <p>2. Pengelolaan Cagar Budaya belum maksimum</p> <p>3. Kompetensi pelaku budaya masih perlu ditingkatkan</p> |
| 17. | Urusan Pemerintah Bidang Perpustakaan | <p>1. Menurunnya jumlah kunjungan masyarakat ke perpustakaan;</p> <p>2. Menurunnya skor audit ANRI pada kearsipan.</p> |
| 18. | Urusan Pemerintah Bidang Kearsipan | <p>1. Jumlah SDM dengan basik pendidikan kearsipan sangat terbatas;</p> <p>2. Sarana Prasarana Kearsipan yang terbatas.</p> |

| No | URUSAN | DAFTAR PERMASALAHAN |
|-----------|--|--|
| C. | Urusan Pilihan | |
| 1. | Urusan Pemerintah Bidang Kelautan dan Perikanan | <ol style="list-style-type: none"> 1. Belum optimalnya sarana dan prasarana perikanan budidaya, tingginya harga pakan dan terbatasnya ketersediaan benih unggul; 2. Rendahnya produktifitas perikanan budaya dikarenakan pelaku usaha perikanan budidaya (pembesaran dan pembenihan) adalah skala kecil/tradisional dengan keterbatasan aspek permodalan, SDM, jaringan teknologi dan pasar; 3. Belum optimalnya sarana tangkap (perahu) maupun alat tangkap (jaring, pancing, pelampung dan coolbox); 4. Belum optimalnya sarana pengawasan (perahu patroli) maupun peralatan penunjang pengawasan (pelampung dan head lamp); 5. Berkurangnya populasi ikan di perairan darat akibat penggunaan alat tangkap yang tidak ramah lingkungan; 6. Masih terbatasnya penyediaan sarana dan prasarana usaha perikanan secara memadai serta belum terpenuhinya sistem jaminan kesehatan, mutu dan keamanan hasil perikanan. |
| 2. | Urusan Pemerintah Bidang Pariwisata dan Kebudayaan | <ol style="list-style-type: none"> 1. Menurunnya jumlah festival seni dan budaya; 2. Jumlah Kunjungan Wisatawan mengalami penurunan. |
| 3. | Urusan Pemerintah Bidang Pertanian dan Peternakan Serta Perkebunan | <ol style="list-style-type: none"> 1. Pertumbuhan sektor pertanian pada PDRB mengalami penurunan; 2. Produksi tanaman pangan (padi sawah) mengalami penurunan; 3. Kontribusi sub sektor tanaman pangan terhadap PDRB mengalami penurunan; 4. Pertumbuhan produktivitas tanaman perkebunan (Tembakau, Cengkeh; 5. Kopi, Kelapa) dari potensi produksi mengalami penurunan; 6. Nilai tukar petani mengalami penurunan selama 3 tahun terakhir |
| 4. | Urusan Pemerintah Bidang Perdagangan | <ol style="list-style-type: none"> 1. Pengeluaran konsumsi rumah tangga per kapita (Rp) mengalami penurunan di tahun terakhir; 2. Pengeluaran Konsumsi non pangan per kapita (Rp) mengalami penurunan di tahun terakhir. |
| 5. | Urusan Pemerintah Bidang Perindustri | Pertumbuhan jumlah industri mengalami penurunan karena Penguatan Kapasitas, |

| No | URUSAN | DAFTAR PERMASALAHAN |
|---|---------------------------------------|---|
| | | Kapabilitas, serta Kualitas IKM Belum Maksimal |
| 6. | Urusan Pemerintah Bidang Transmigrasi | Pada Program pengembangan kawasan transmigrasi Tahun 2022 sudah mulai ada pemberangkatan kembali, selama ini Kuota pemberangkatan transmigrasi sudah ditentukan oleh pusat maupun Daerah Provinsi Jawa Timur. Adapun animo calon trans yang ada di Kabupaten Madiun saat ini masih relatif tinggi. |
| D. Unsur Pendukung Urusan Pemerintahan | | |
| 1. | Sekretariat Daerah | 1. Jumlah produk hukum yang diterbitkan mengalami penurunan di 2 tahun terakhir. |
| 2. | Sekretariat DPRD | <p>Sekretariat DPRD Kabupaten Madiun mengampu 2 (dua) program yaitu Program Penunjang Urusan Pemerintahan Daerah Kabupaten/Kota terdiri atas 9 (sembilan) kegiatan dengan 32 (tiga puluh dua) sub kegiatan, serta Program Dukungan Pelaksanaan Tugas dan Fungsi DPRD yang terdiri atas 7 (tujuh) kegiatan dengan 32 (tiga puluh dua) sub kegiatan. Secara garis besar pelaksanaan Program Penunjang Urusan Pemerintahan Daerah Kabupaten/Kota dan Program Dukungan Pelaksanaan Tugas dan Fungsi DPRD terdapat sedikit permasalahan, yaitu :</p> <ol style="list-style-type: none"> 1. Regulasi berubah saat pelaksanaan kegiatan. 2. Penyusunan rencana kegiatan kurang optimal. 3. Kegiatan yang dilaksanakan belum efektif/efisien karena penerapan SPIP belum optimal |
| E. Unsur Penunjang Urusan Pemerintahan | | |
| 2. | Unsur Keuangan | <p>BPD :</p> <ol style="list-style-type: none"> 1. Aplikasi PBB P2 yang terkadang tidak terkoneksi dengan baik dengan Bank Persepsi, 2. Masih terbatasnya petugas penilai pajak sehingga terjadi kemungkinan loss pajak karena penetapan harga pasar sering salah, 3. Luasnya cakupan obyek pajak yang harus dilaksanakan penilaian se wilayah kab madiun yang terdiri dari 15 kecamatan, 4. Luasnya cakupan wilayah dan jumlah desa yang perlu dilakukan verifikasi dan pencocokan harga tanah, bangunan serta |

| No | URUSAN | DAFTAR PERMASALAHAN |
|----|-------------------|--|
| | | <p>kebenaran berkasnya,</p> <ol style="list-style-type: none"> 5. Masih tingginya angka piutang PBB P2, 6. Masih adanya ketidakcocokan data piutang antara catatan sistem bapenda dengan catatan pemungut desa, 7. Status Obyek dan wajib pajak yang tidak jelas, 8. Subyek pajak yang tidak dapat diidentifikasi, 9. Daluarsa penagihan, 10. Belum adanya regulasi yang mengatur tentang daluarsa masa berlakunya karcis. 11. Belum adanya regulasi pemusnahan karcis terhadap karcis yang tarifnya sudah sesuai dengan peraturan yang berlaku 12. Adanya perubahan regulasi penerbitan karcis. 13. Terbitnya Undang-Undang No1 tahun 2022 tentang Hubungan Keuangan Pusat dan Daerah 14. Memerlukan penataan regulasi di bidang pajak daerah dan retribusi daerah 15. Penyesuaian struktur dan tarif pajak 16. Penyesuaian obyek retribusi daerah 17. Masih kurangnya pemahaman dan kesadaran wajib pajak resto dan PBB P2 dalam melaksanakan kewajiban perpajakannya <p>BPKAD :</p> <ol style="list-style-type: none"> 1. Masih adanya Aset berupa Tanah milik Pemerintah Kabupaten Madiun yang belum bersertifikat. 2. Masih adanya Aset Pemerintah Kabupaten Madiun (Khususnya Aset dikota) yang berupa Aset Tanah dan Bangunan yang belum dimanfaatkan secara maksimal. |
| 3. | Unsur Kepegawaian | <p>Untuk realisasi ada beberapa kegiatan antara lain Mutasi dan Promosi ASN kurang penyerapan anggaran dikarenakan untuk kegiatan tersebut mutasi dan rotasi pejabat dilakukan pada tahun 2023 sehingga mempengaruhi penyerapan kegiatan tersebut.</p> <p>Sedangkan untuk indeks profesional ASN mengalami penurunan dari target 81 terealisasi 64,79 dikarenakan untuk penghitungan yang dulu menggunakan manual sekarang dilakukan penghitungan melalui aplikasi SAPK sehingga ada beberapa</p> |

| No | URUSAN | DAFTAR PERMASALAHAN |
|--|-----------------------------------|---|
| | | indikator yang belum memenuhi target yang diinginkan terutama di nilai kompetensi dan kualifikasi ASN. Namun dari nilai 64,79 merupakan urutan ke lima se Jawa Timur |
| 4. | Unsur penelitian dan pengembangan | <ol style="list-style-type: none"> 1. Usulan kajian dari Perangkat Daerah belum semua dapat diakomodir oleh bidang penelitian dan pengembangan, pada tahun 2021 ada 15 usulan kajian dari Perangkat Daerah yang telah dilaksanakan kajian pada tahun 2021 ada 5 (lima), sedangkan 1 (satu) usulan kajian dilaksanakan tahun 2022. 2. Belum semua Perangkat Daerah berpartisipasi dalam pengukuran Indeks Inovasi Daerah dan pemberian penghargaan Innovative Government Award (IGA) |
| E. Unsur Pengawasan Urusan Pemerintahan | | |
| 1. | Inspektorat | 1. Persentase fungsional auditor mengalami penurunan di tahun terakhir |
| F. Unsur Kewilayahan | | |
| 1. | Kecamatan | <ol style="list-style-type: none"> 1. Kurangnya SDM di Kecamatan 2. Kurangnya Koordinasi dengan Pihak OPD yang terkait dalam Pelaksanaan Kegiatan di Kecamatan 3. Apabila ada kerusakan alat yang menyebabkan pelayanan kependudukan tidak bisa berjalan dengan optimal 4. Apabila ada masalah dengan jaringan internet yang menyebabkan terganggunya pelayanan 5. Adanya Pemetaan Program, Kegiatan dan Sub Kegiatan berdasarkan Tupoksi dan Aktivitas di tengah perjalanan. 6. Belum tercapainya target PBB yang disebabkan kurangnya kesadaran Wajib Pajak PBB terhadap waktu jatuh tempo PBB 7. Belum maksimalnya informasi aturan-aturan atau regulasi yang baru. |
| G. Unsur pemerintahan umum | | |
| 1. | Kesbangpoldagri | <ol style="list-style-type: none"> 1. Potensi – potensi konflik antara Perguruan Silat, Remaja, Ormas, Agama dan aliran Kepercayaan serta suku/ras masih rawan muncul terutama pada saat pelaksanaan Pilkades Serentak. 2. Belum optimalnya kemampuan deteksi dini terhadap potensi konflik sosial yang timbul di wilayah Kabupaten Madiun. |

BAB III

KERANGKA EKONOMI DAN KEUANGAN DAERAH

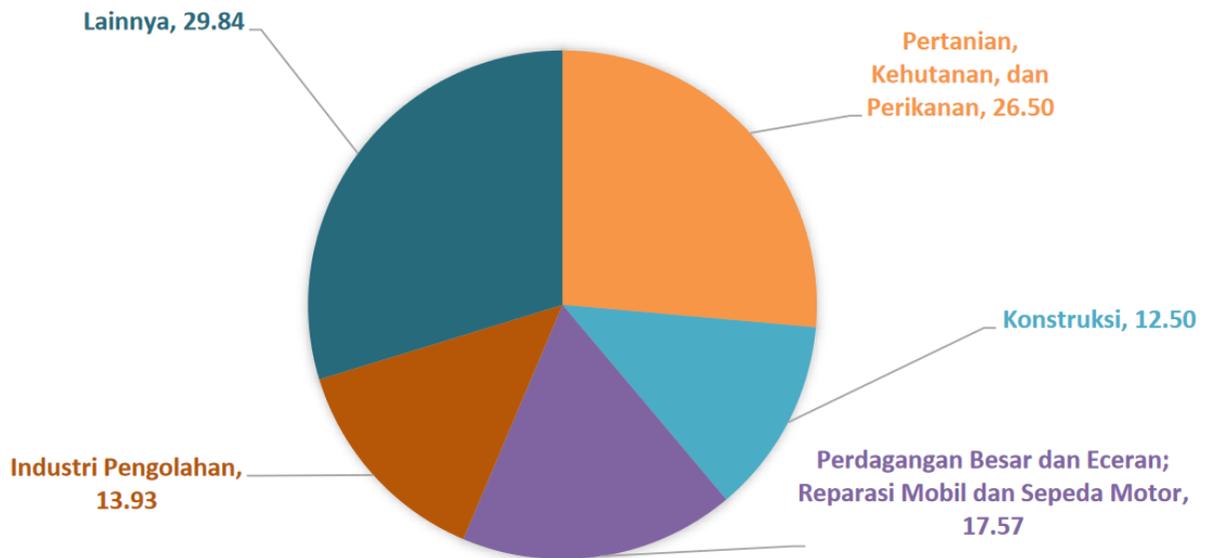
3.1 ARAH KEBIJAKAN EKONOMI DAERAH

Kebijakan Perekonomian Daerah mengacu dan harus selaras dengan Kebijakan Perekonomian Pemerintah Pusat dan Pemerintah Provinsi. Pemulihan ekonomi pasca COVID-19 dan akselerasi pertumbuhan ekonomi diperlukan untuk mencapai sasaran pembangunan jangka menengah menjadi negara berpendapatan tinggi sebelum tahun 2045. Pemulihan ekonomi diarahkan untuk memulihkan daya beli masyarakat dan dunia usaha untuk meningkatkan permintaan agregat.

Di samping pemulihan ekonomi, pemantaban stabilitas sosial juga akan terus dilakukan guna mempercepat pemulihan dan membentuk perekonomian yang lebih kuat, inklusif, dan berkelanjutan sesuai dengan arah kebijakan RKP tahun 2024. Sementara itu, Ekonomi Madiun tahun 2022 mengalami pertumbuhan sebesar 4,32 persen dibandingkan tahun 2021. Dari sisi Lapangan Usaha, pertumbuhan ekonomi tertinggi dicapai oleh lapangan usaha Jasa Lainnya yaitu sebesar 17,71 persen; lapangan usaha Transportasi dan Perdagangan yaitu sebesar 16,90 persen. Struktur ekonomi Madiun pada tahun 2022 masih didominasi oleh Sektor Pertanian, Kehutanan dan Perikanan dengan kontribusi sebesar 26,50 persen. Sementara, dari sisi pengeluaran didominasi oleh pengeluaran Konsumsi Rumah Tangga sebesar 72,71 persen. Apabila dilihat dari perkembangan pertumbuhan Kabupaten Madiun, dalam beberapa tahun terakhir menunjukkan adanya akselerasi atau perbaikan setelah mengalami kontraksi atau perlambatan pada tahun 2020 sebagai dampak adanya pandemi Covid-19.

Secara indikator ekonomi makro di Kabupaten Madiun sangat dipengaruhi oleh kondisi rata-rata ekonomi makro di Jawa Timur. Oleh karena itu pendekatan Analisa dan pengambilan data tertentu release maupun proyeksi bisa menggunakan data outlook ekonomi 2022-2027, ataupun dari rata-rata indikator ekonomi makro Provinsi Jawa Timur.

Struktur Ekonomi Kabupaten Madiun (Persen)



Kondisi perekonomian di daerah tidak terlepas dari kondisi makro regional, nasional maupun global yang dipengaruhi oleh beberapa faktor antara lain :

1. Tensi Geopolitik Internasional
2. Disrupsi Rantai Pasok
3. Kebijakan Proteksionisme
4. Respon Suku Bunga Bank Sentral

Juga terdapat tantangan yang cukup berat untuk dapat mewujudkan target pertumbuhan ekonomi, yaitu:

1. Tekanan terhadap daya beli karena inflasi yang terus cenderung fluktuatif dengan tren meningkat
2. Terdapat beberapa sub-sektor produksi pada sektor lapangan usaha di PDRB dominan yang belum pulih seperti sebelum adanya pandemi covid, berdasarkan data dari hasil kajian Outlook Ekonomi Jawa Timur yang dilakukan oleh Bappeda Provinsi Jawa Timur bekerja sama dengan Universitas Brawijaya :
 - Hanya Sekitar 52% Sub-sektor Perdagangan dan Jasa di Jawa Timur yang telah Mengalami Pemulihan pasca Pandemi Covid-19
 - Hanya Sekitar 37% Sub-sektor Industri di Jawa Timur yang telah Mengalami Pemulihan
 - Baru Sekitar 23% Daerah di Jawa Timur yang Kondisi Perekonomiannya Telah Mengalami Pemulihan

Dalam upaya menjawab tantangan tersebut, maka upaya yang akan dilakukan dalam pemantapan perekonomian Kabupaten Madiun, antara lain sebagai berikut:

- a. Meningkatkan PDRB sector potensial (Pertanian, Industri, Perdagangan) serta meningkatkan realisasi investasi daerah antara lain meningkatkan pelayanan perijinan serta promosi penanaman modal;
- b. Mewujudkan ketertiban hukum dan ketenteraman dalam masyarakat guna menjamin kegiatan usaha dalam masyarakat dapat terselenggara dengan baik, melalui deteksi dini dan pencegahan permasalahan trantibum, peningkatan kapasitas serta SDM Pol-PP;
- c. Meningkatkan pelayanan perijinan usaha secara terpadu, melalui peningkatan kapasitas SDM pelayanan perijinan, meningkatkan sarana prasarana pelayanan perijinan yang memadai, menyediakan standart prosedur pelayanan perijinan;
- d. Menjamin ketersediaan prasarana dan sarana perekonomian revitalisasi pasar tradisional, perlindungan (UKM) agar berfungsi dengan baik dan sektor-sektor lain sebagai penunjang pertumbuhan dan distribusi barang semakin efisien;
- e. Peningkatan produktivitas tenaga kerja di masa bonus demografi kependudukan, menyempurnakan sistem pengupahan, peningkatan keterampilan dan kewirausahaan dalam masyarakat;
- f. Meningkatkan koordinasi antar Perangkat Daerah, kerjasama antar daerah, mengembangkan kemitraan usaha dan pemberdayaan usaha mikro, kecil dan sektor informal. Melalui kerjasama kemitraan dan program tanggung jawab sosial perusahaan (program CSR) dari dunia usaha untuk mengembangkan usaha kecil dan menengah (UKM) dan lembaga keuangan mikro (LKM);
- g. Meningkatkan kualitas tenaga kerja melalui pelatihan, pendidikan kecakapan hidup (life skills), teknologi tepat guna, produktivitas kerja dan keterampilan yang bersifat teknis;
- h. Penyiapan readiness kriteria Kawasan Peruntukan Industri.

Ketidakpastian global yang masih menghantui perekonomian sudah seyogyanya diantisipasi agar stabilitas dan soliditas ekonomi tetap terjaga. Oleh karenanya produktivitas dan kinerja sector riil sebagai penggerak ekonomi perlu distimulus. Untuk memperkuat ekonomi domestik, sudah selayaknya dilakukan levelling daerah-daerah dengan potensi ekonomi lokal

khususnya di pedesaan yang memiliki daya ungkit dan berpotensi sebagai motor penggerak ekonomi lokal dengan produk-produk unggulan daerah yang dimilikinya. Para pelaku UMKM sebagai bagian dari lokus pengembangan ekonomi lokal juga dituntut untuk lebih adaptif, sehingga produk yang dihasilkan lebih diarahkan ke produk-produk creative yang mengadopsi budaya dan kebiasaan baru. Digitalisasi perekonomian melalui optimalisasi teknologi juga perlu terus didorong dengan terus mengembangkan inovasi diantaranya melalui penggunaan Artificial Intelligence. Permasalahan yang tidak bisa diselesaikan dalam waktu singkat ini perlu kerjasama dengan berbagai pihak, sumber daya manusia yang kompeten, dukungan infrastruktur serta regulasi yang relevan dan melindungi hak-hak konsumen serta pelaku ekonomi digital

Tabel 3.1
Indikator Makro Ekonomi Tahun 2019- 2022
dan Perkiraan Tahun 2023

| No | Indikator Makro | Satuan | Tahun | | | | |
|----|--------------------------------|---------|--------------|--------------|--------------|--------------|---------------|
| | | | 2019 | 2020 | 2021 | 2022 | 2023** |
| 1 | PDRB (ADH Berlaku) | Rp.Juta | 18.931.550,7 | 19.166.561,4 | 20.024.414,1 | 21.879.380,2 | 23.971.930,56 |
| 2 | PDRB (ADH Konstan) | Rp.Juta | 13.161.840,2 | 13.146.118,8 | 13.582.732,2 | 14.169.662,6 | 14.856.175,51 |
| 3 | Inflasi | (%) | 1,83 | 1,36 | 1,12 | 4,74 | 4,50 |
| 4 | Laju Pertumbuhan Ekonomi (LPE) | (%) | 5,42 | (-) 0,12 | 3,32 | 4,32 | 4,85 |
| 5 | Pendapatan Perkapita | Rp | 27.723,59 | 25.811,05 | 26.694,13 | 28.877,38 | 31.481,83 |

** Angka sementara proyeksi

Sumber Data : Bappeda Kab.Madiun (hasil koordinasi dengan BPS)

Upaya Pemerintah Daerah untuk mengentot hampir semua sektor produksi sudah mulai dirasakan hasilnya, namun begitu masih ada sektor yang mempunyai kontribusi besar dan masih bisa didorong dalam situasi seperti ini yaitu sektor sektor Pertanian, perdagangan khususnya perdagangan besar dan eceran kecuali mobil dan motor maupun UMKM sehingga dapat kembali mendongkrak pertumbuhan ekonomi serta penguatan daya beli masyarakat. Upaya tersebut diantaranya melalui penataan ulang supply chain dan pemanfaatan kembali lahan-lahan produktif sehingga mampu meningkatkan produktivitas dan produksi sektor pertanian serta dalam mewujudkan tata niaga yang lebih adil bagi para

petani khususnya di daerah-daerah dengan tingkat kemiskinan di pedesaan yang cukup tinggi.

Selanjutnya, melalui peningkatan konsumsi masyarakat yaitu semakin banyak konsumsi maka ekonomi akan bergerak, mengingat konsumsi sangat terkait dengan daya beli masyarakat. Oleh sebab itu untuk mendorong konsumsi/kemampuan daya beli masyarakat telah disalurkan Bantuan Langsung Tunai, Kartu Pra Kerja, pembebasan listrik dan lain-lain. Pemerintah Daerah juga mendorong konsumsi pemerintah daerah melalui percepatan realisasi APBD, konsumsi juga diarahkan untuk produk kearifan lokal sehingga memberikan *multiplier effects* yang *signifikan* pada penguatan ekonomi lokal.

Dalam rangka mendukung pemulihan ekonomi pasca Pandemi COVID-19 pemerintah daerah telah melakukan upaya menjaga distribusi pangan, agar harga kebutuhan pokok tetap terkendali, selain itu pemerintah pusat juga memberikan dukungan untuk menggerakkan dunia usaha melalui pemberian insentif/stimulus kepada UMKM, antara lain memberikan penundaan angsuran dan subsidi bunga kredit perbankan, subsidi bunga melalui Kredit Usaha Rakyat dan Ultra Mikro.

Seiring upaya pemerintah daerah untuk melakukan recovery ekonomi disaat pasca pandemi *Covid-19*, sektor pangan merupakan salah satu sektor yang harus dijaga, hal ini tentunya akan memberikan dampak yang cukup signifikan untuk mempertahankan keberlangsungan ekonomi di wilayah Kabupaten Madiun. Terkait dengan hal tersebut, maka pembangunan ekonomi di Kabupaten Madiun diarahkan dalam rangka mempertahankan tingkat pertumbuhan, pemantaban stabilitas sosial serta melakukan pemulihan ekonomi dengan tetap memprioritaskan sektor kesehatan dan jaring sosial dengan dukungan dari pemerintah pusat dan provinsi.

Tabel 3.2
Proyeksi Ekonomi Makro Kabupaten Madiun
Tahun 2024 dan Tahun 2025

| No | Indikator Makro | Satuan | Tahun | |
|----|--------------------|---------|---------------|---------------|
| | | | 2024***) | 2025***) |
| 1 | PDRB (ADH Berlaku) | Rp.Juta | 26.260.491,03 | 28.734.326,31 |
| 2 | PDRB (ADH Konstan) | Rp.Juta | 15.616.882,70 | 16.413.163,87 |

| | | | | |
|---|--------------------------------|---------|------------|------------|
| 3 | Inflasi (IHK) | (%) | 4,21 | 4,11 |
| 4 | Laju Pertumbuhan Ekonomi (LPE) | (%) | 5,12 | 5,10 |
| 5 | Pendapatan Perkapita | Rp.Ribu | 34.315.793 | 37.361.683 |

***) = Angka proyeksi

Sumber Data : hasil koordinasi Bappeda Kab.Madiun dengan BPS

3.2 ARAH KEBIJAKAN KEUANGAN DAERAH

Arah kebijakan keuangan Kabupaten Madiun selain berpedoman pada Peraturan Menteri Dalam Negeri Nomor 86 Tahun 2017 tentang Tata Cara Evaluasi Rancangan Peraturan Daerah Tentang Rencana Pembangunan Jangka Panjang Daerah dan Rencana Pembangunan Jangka Menengah Daerah, serta Tata Cara Perubahan Rencana Pembangunan Jangka Panjang Daerah, Rencana Pembangunan Jangka Menengah Daerah dan Rencana Kerja Pemerintah Daerah, Peraturan Pemerintah Nomor 12 Tahun 2019 tentang Pengelolaan Keuangan Daerah, dan Peraturan Menteri Dalam Negeri Nomor 77 Tahun 2020 tentang Pedoman Teknis Pengelolaan Keuangan Daerah, serta mempertimbangkan upaya penanganan dampak pandemi Corona Virus Disease 2019 (Covid-19) yang masih harus diantisipasi, seiring dengan ancaman munculnya varian Covid-19 yang baru, di tengah imunitas masyarakat yang tumbuh dari peningkatan angka penerima vaksinasi.

Perlu penyesuaian dengan perkembangan keadaan dan pelaksanaan desentralisasi fiskal, adanya Undang-undang Nomor 1 Tahun 2022 Tentang Hubungan Keuangan Antara Pemerintah Pusat Dan Pemerintahan Daerah. Keberhasilan suatu daerah dalam melaksanakan pembangunannya dalam kondisi tersebut merupakan tantangan yang sangat berat untuk tahun 2022 dan tahun 2023 serta tahun-tahun mendatang tidak bisa dilepaskan dari faktor pengelolaan keuangan daerah yang dikelola dengan manajemen yang baik serta kemampuan keuangan daerah yang berasal dari penerimaan fiskal daerah. Terbatasnya sumber-sumber penerimaan fiskal APBN dan APBD akibat pandemik tersebut akan menempatkan pengelolaan aset daerah secara profesional pada posisi yang amat potensial untuk menunjang struktur keuangan daerah, baik penerimaan pemerintah daerah, belanja daerah maupun pembiayaan daerah.

3.2.1 ARAH KEBIJAKAN PENDAPATAN DAERAH

Pendapatan daerah merupakan berbagai sumber pemasukan ke kas daerah yang dipergunakan untuk keperluan pembangunan daerah. Menurut Undang-undang Nomor 1 Tahun 2022 tentang Hubungan Keuangan Antara Pemerintah Pusat Dan Pemerintahan Daerah, Pendapatan Daerah adalah pendapatan Daerah yang diperoleh dari pajak daerah, retribusi daerah, hasil pengelolaan kekayaan daerah yang dipisahkan, dan lain-lain pendapatan asli daerah yang sah sesuai dengan peraturan perundang-undangan. Pendapatan daerah menurut Pasal 30 Peraturan Pemerintah Nomor 12 Tahun 2019 tentang Pengelolaan Keuangan Daerah dikelompokkan atas Pendapatan Asli Daerah (PAD), Pendapatan Transfer, dan Lain-lain Pendapatan Daerah yang Sah. Pendapatan Asli Daerah (PAD) merupakan salah satu komponen dari pendapatan daerah sebagai sumber penerimaan pendapatan yang merupakan otoritas daerah dimana pelaksanaannya diorientasikan dan berbasis kepada potensi daerah, oleh karenanya PAD sering dijadikan parameter kemandirian fiskal suatu daerah dalam aspek kemampuan keuangan daerahnya. Peningkatan PAD pada dasarnya adalah merupakan upaya internal suatu daerah untuk memperkecil celah fiskal (fiscal gap). Pemerintah Kabupaten Madiun berupaya menjadikan komponen PAD sebagai sumber dana yang terus ditingkatkan penerimaannya guna lebih memantapkan pelaksanaan otonomi daerah yang luas, nyata dan bertanggungjawab serta menciptakan kemandirian daerah dalam pembiayaannya.

Pemerintah daerah selalu berupaya meningkatkan pendapatan asli daerah (PAD) dengan berbagai strategi dan mekanisme di antaranya dengan mengoptimalkan berbagai sumber pendapatan yang ada dengan berupaya meningkatkan realisasinya. Namun demikian masih terdapat beberapa kendala maupun permasalahan yang dihadapi di antaranya adalah:

1. Wajib Pajak (WP)/Wajib Retribusi (WR) yang kurang taat akan kewajibannya membayar pajak/retribusi daerah dan terkena dampak covid-19 dan adanya inflasi.
2. Perlunya Penguatan database PBB-P2.
3. Penyesuaian Perda terkait Pajak dan Retribusi.
4. Perbaikan Sistem, sarana prasarana pendukung untuk mekanisme pembayaran pajak.
5. Penyesuaian Regulasi APBN Pemerintah Pusat ke Daerah

Berdasarkan permasalahan di atas maka strategi yang dilakukan dalam rangka meningkatkan pendapatan daerah adalah sebagai berikut;

1. Peningkatan pelayanan pajak dengan pemanfaatan teknologi informasi, dengan mengembangkan aplikasi yang sudah ada berupa aplikasi E-Pelayanan Mandiri untuk pengajuan pelayanan PBB secara Online, Aplikasi si Kampung untuk mewadahi pelayanan pajak daerah BPHTB dan Pajak Daerah Lainnya non PBB-P2, selain itu juga disediakan nomor Whatsapp pelayanan terkait pajak daerah untuk memudahkan akses masyarakat terhadap informasi dan layanan pajak
2. Memperkuat database PBB P-2 dengan terus melakukan kegiatan mutasi, pemecahan dan pencarian objek pajak baru agar dapat memperluas tax base yang sudah ada dengan jalan pelayanan jemput bola ke 15 kecamatan. Selain itu juga Sinergi database dengan Perangkat Daerah lainnya yang terkait, misalnya dalam hal persyaratan perijinan sebagai bagian dari upaya pendataan dan pengawasan kepatuhan pajak PBB P-2 di Kabupaten Madiun sebagai implementasi Peraturan Bupati Madiun Nomor 38 Tahun 2020 tentang Konfirmasi Status Wajib Pajak Dalam Pemberian Pelayanan Perizinan dan Non Perizinan di Kabupaten Madiun
3. Penyusunan Regulasi yang mengatur tentang pajak daerah dan retribusi daerah disesuaikan dengan Undang-Undang Nomor 1 Tahun 2022 tentang Hubungan Keuangan antara Pemerintah Pusat dan Pemerintahan Daerah
4. Perluasan kanal pembayaran pajak daerah bekerjasama dengan Bank RKUD sehingga masyarakat diberikan berbagai pilihan kemudahan tempat pembayaran pajak daerah
5. Pengembangan sistem pembayaran retribusi daerah dan PAD lainnya guna mempermudah pembayaran oleh wajib retribusi/wajib bayar dan mempermudah pemantauan realisasi pembayarannya
6. Koordinasi Dengan Pemerintah Pusat Terkait Regulasi Kebijakan APBN untuk Pemerintah Daerah

Dengan startegi tersebut maka Kebijakan pendapatan daerah maka kebijakan daerah yang ditempuh dalam meningkatkan pendapatan daerah antara lain sebagai berikut:

- a. Intensifikasi dan ekstensifikasi sumber-sumber pendapatan dari Pajak Daerah dan Retribusi Daerah;

- b. Peningkatan Sinergitas di bidang Pendapatan Daerah dengan Pemerintah Pusat, Pemerintah Provinsi dan Perangkat Daerah Penghasil;
- c. Optimalisasi pengelolaan dan pemanfaatan asset daerah;
- d. Sosialisasi dan kemudahan pembayaran pajak kepada masyarakat sebagai upaya meningkatkan kesadaran masyarakat dalam membayar pajak daerah dan retribusi daerah ;
- e. Pemutakhiran data obyek Pajak Bumi dan Bangunan Perdesaaan dan Perkotaan (PBB-P2) dengan kondisi terakhir;
- f. Optimalisasi kinerja Perusahaan Milik Daerah (BUMD) untuk memberikan kontribusi secara signifikan terhadap Pendapatan Daerah;
- g. Peningkatan SDM Aparatur bidang Pendapatan Daerah;
- h. Pelaksanaan Verifikasi dan Validasi atas tunggakan PBB-P2 serta penagihan door to door kepada Wajib Pajak;
- i. Pengembangan Sistem digitalisasi pembayaran pajak dan retribusi daerah.

3.2.1.1 UPAYA-UPAYA PEMERINTAH DAERAH DALAM MENCAPAI TARGET

Kebijakan Pemerintah dalam menetapkan proyeksi Pendapatan Daerah tahun 2024 tetap mengutamakan prinsip kepastian penerimaan pendapatan dari pada pertumbuhan yang agresif, sehingga proses perhitungan proyeksi Pendapatan Daerah pada Rancangan RKPD Tahun Anggaran 2024 dilakukan secara terukur berdasarkan basis data potensi dengan mempertimbangkan berbagai perkembangan perekonomian dan mengedepankan prinsip kehati-hatian. Oleh karena itu pemerintah daerah selalu dan terus meningkatkan hasil PAD setiap tahunnya dalam rangka mendukung sektor belanja APBD untuk memenuhi berbagai kebutuhan pemerintah dan masyarakat di Kabupaten Madiun.

Upaya-upaya yang rencana dilakukan Pemerintah Daerah dalam mencapai target pendapatan daerah Tahun 2024 diarahkan pada:

1. Penguatan database PBB P-2 dengan terus melakukan kegiatan mutasi, pemecahan dan pencarian objek pajak baru agar dapat memperluas tax base dari yang sudah ada
2. Optimalisasi pendapatan asli daerah melalui pajak daerah lainnya

ataupun retribusi daerah yang ada dan integrasi data dari wajib pajak yang sudah ada;

3. Peningkatan kualitas pelayanan dengan memanfaatkan Teknologi Informasi, dan peningkatan kualitas SDM pengelola;
4. Sinergi database dengan Perangkat Daerah lainnya yang terkait, misalnya dalam hal persyaratan perijinan sebagai bagian dari upaya pendataan dan pengawasan kepatuhan pajak PBB P-2 di Kabupaten Madiun sebagai implementasi Peraturan Bupati Madiun Nomor 38 Tahun 2020 tentang Konfirmasi Status Wajib Pajak Dalam Pemberian Pelayanan Perizinan dan Non Perizinan di Kabupaten Madiun
5. Meningkatkan komunikasi dan koordinasi dengan Pemerintah Pusat dan Provinsi dalam upaya pemenuhan kebutuhan fiskal daerah serta regulasi terkait kebijakan APBN untuk Pemerintah Daerah;
6. Penyusunan Regulasi Baru yang mengatur tentang pajak daerah dan retribusi daerah disesuaikan dengan Undang-Undang Nomor 1 Tahun 2022 tentang Hubungan Keuangan antara Pemerintah Pusat dan Pemerintahan Daerah;
7. Meningkatkan kepercayaan masyarakat terhadap pemerintah dalam pengelolaan pajak serta kesadaran masyarakat dalam pembayaran pajak dan retribusi daerah dengan cara Peningkatan pelayanan pajak dengan pemanfaatan teknologi informasi, seperti aplikasi pelayanan pajak yang dapat melayani semua jenis pajak tidak hanya PBB P-2, dan untuk memudahkan akses masyarakat terhadap informasi dan layanan pajak dengan menyediakan nomor Whatsapp pelayanan terkait pajak daerah, selain itu juga pengembangan sistem pembayaran retribusi daerah dan PAD lainnya;
8. Melaksanakan penegakan peraturan daerah dan peraturan kepala daerah yang tegas terhadap wajib pajak dan wajib retribusi yang melakukan pelanggaran.

Peningkatan Pendapatan Asli Daerah dilaksanakan melalui rencana kerja sebagai berikut :

1. Meningkatkan kualitas pelayanan publik.

Upaya peningkatan kualitas pelayanan diarahkan pada tujuan untuk semakin mendekatkan dan memudahkan masyarakat serta menyederhanakan sistem dan prosedur pelayanan yang wujud nyatanya adalah percepatan waktu dan kepuasan masyarakat terhadap pelayanan

serta Pengembangan sarana dan prasarana untuk mendukung peningkatan kualitas pelayanan.

2. Memanfaatkan Potensi Pendapatan Daerah.

Pemanfaatan potensi pendapatan daerah yang ada di Kabupaten Madiun melalui Sinergi database dengan Perangkat Daerah lainnya yang terkait dan peningkatan hubungan/kerjasama Antar Kabupaten/Kota.

3. Meningkatkan kinerja pelaporan dan evaluasi atas penggunaan pada beberapa sumber pendanaan yang berasal dari pendapatan transfer;

Dalam dokumen RKPD Tahun 2024, target Pendapatan Daerah Rp. 1.996.923.769.910,00 mengalami kenaikan 0,40% atau sebesar Rp. 8.008.805.350,00 jika dibandingkan dengan APBD tahun 2023 sebesar Rp. 1.988.914.964.560,00, dengan perincian sebagai berikut:

a. Pendapatan Asli Daerah (PAD)

Pendapatan Asli Daerah Tahun 2024 sebesar Rp. 309.632.938.301,00 dibanding tahun 2023 sebesar Rp. 280.302.275.393,00 mengalami kenaikan Rp. 29.330.662.908,00 atau sebesar 0,94 %. Kenaikan tersebut terinci sebagai berikut:

1) Hasil Pajak Daerah naik sebesar 15,45 % yaitu

Rp.15.957.300.000,00 berasal dari kenaikan PPJ dan BPHTB;

2) Hasil Retribusi Daerah naik sebesar 23,38 % yaitu

Rp.4.333.743.740,00, kenaikan tersebut berasal dari Retribusi Jasa Umum dan Retribusi Jasa Usaha;

3) Hasil Pengelolaan Kekayaan Daerah yang dipisahkan naik sebesar 4,52 % atau sebesar Rp. 395.037.145,00 karena Pendapatan dari deviden Bank Jatim dan PD Umbul diperkirakan mengalami kenaikan;

4) Lain lain Pendapatan Asli Daerah Yang Sah mengalami kenaikan sebesar 4,83 % yaitu Rp. 8.644.582.023,00 yang terbesar berasal dari pendapatan Bunga Deposito dan pendapatan BLUD.

b. Pendapatan Transfer

Pendapatan Transfer Tahun 2024 sebesar Rp. 1.679.790.831.609,00 turun sebesar 1,34 % dibanding tahun 2023 sebesar Rp.1.702.529.882.167,00 penurunan tersebut terinci sebagai berikut:

1) Pendapatan Transfer Pemerintah Pusat diasumsikan tetap;

- 2) Pendapatan Transfer Antar Daerah sebesar Rp. 112.510.273.609. mengalami penurunan sebesar 16,81 % dibanding tahun 2023 sebesar Rp. 135.249.324.167, pada pendapatan transfer antar daerah dari pajak rokok.
- c. Lain-Lain Pendapatan Daerah Yang Sah Tahun 2024 sebesar Rp. 7.500.000.000,00 dibanding tahun 2023 sebesar 6.082.807.000,00 mengalami penurunan Rp. 1.417.193.000,00 atau sebesar 23,30%, diasumsikan terdapat penurunan hibah dari Pemerintah Pusat.

Tabel 3.3

Realisasi Tahun 2018-2021 dan Target Pendapatan Daerah Kabupaten Madiun 2023-2024

| KODE REK | URAIAN | REALISASI 2021 | REALISASI 2022 | Target TA. 2023* | Proyeksi. 2024** |
|-----------------|---|-----------------------------|-----------------------------|-----------------------------|-----------------------------|
| 1 | PENDAPATAN | 1.978.493.284.512,37 | 2.007.057.652.785,10 | 1.988.914.964.560,00 | 1.996.923.769.910,00 |
| 01.01 | PENDAPATAN ASLI DAERAH (PAD) | 333.154.568.459,37 | 377.425.844.392,10 | 280.302.275.393,00 | 309.632.938.301,00 |
| 01.01.01 | Pajak Daerah | 78.598.486.074,89 | 93.537.254.751,52 | 87.342.700.000,00 | 103.300.000.000,00 |
| 01.01.02 | Retribusi Daerah | 7.990.977.700,00 | 8.892.585.049,06 | 14.202.524.650,00 | 18.536.268.390,00 |
| 01.01.03 | Hasil Pengelolaan Kekayaan Daerah yang Dipisahkan | 7.602.655.088,65 | 7.988.235.164,21 | 8.344.807.572,00 | 8.739.844.717,00 |
| 01.01.04 | Lain-lain Pendapatan Asli Daerah yang Sah | 238.962.449.595,83 | 267.007.769.427,31 | 170.412.243.171,00 | 179.056.825.194,00 |
| 01.02 | PENDAPATAN TRANSFER | 1.607.585.219.548,00 | 1.615.008.705.848,00 | 1.702.529.882.167,00 | 1.679.790.831.609,00 |
| 01.02.01 | Pendapatan Transfer Pemerintah Pusat | 1.456.250.985.632,00 | 1.458.363.334.903,00 | 1.567.280.558.000,00 | 1.567.280.558.000,00 |
| 1.2.1.1 | Dana Perimbangan | 1.256.826.955.632,00 | 1.275.033.321.703,00 | 1.376.189.282.000,00 | 1.376.189.282.000,00 |
| 1.2.1.1.1 | Dana Bagi Hasil | - | - | 234.784.520.000,00 | 234.784.520.000,00 |
| 1.2.1.1.2 | Dana Alokasi Umum (DAU) | - | - | 836.412.017.000,00 | 836.412.017.000,00 |
| 1.2.1.1.3 | Dana Alokasi Khusus (DAK) | - | - | 304.992.745.000,00 | 304.992.745.000,00 |
| 1.2.1.2 | Dana Insentif Daerah (DID) | 35.650.863.000,00 | 15.612.627.000,00 | - | - |
| 1.2.1.3 | Dana Otonomi Khusus | - | - | - | - |
| 1.2.1.4 | Dana Keistimewaan | - | - | - | - |
| 1.2.1.5 | Dana Desa | 163.773.167.000,00 | 167.717.386.200,00 | 191.091.276.000 | 191.091.276.000,00 |
| 01.02.02 | Pendapatan Transfer Antar Daerah | 151.334.233.916,00 | 156.645.370.945,00 | 135.249.324.167,00 | 112.510.273.609,00 |
| 1.2.2.1 | Pendapatan Bagi Hasil | 146.966.138.416,00 | 142.169.766.945,00 | 131.142.907.567,00 | 108.875.857.009,00 |

| | | | | | |
|--------------|---|--------------------------|--------------------------|-------------------------|-------------------------|
| 1.2.2.2 | Bantuan Keuangan | 4.368.095.500,00 | 14.475.604.000,00 | 4.106.416.600,00 | 3.634.416.600,00 |
| 01.03 | Lain-lain Pendapatan Daerah yang Sah | 37.753.496.505,00 | 14.623.102.545,00 | 6.082.807.000,00 | 7.500.000.000,00 |
| 01.03.01 | Hibah | 37.753.496.505,00 | 14.623.102.545,00 | 6.082.807.000,00 | 7.500.000.000,00 |
| 01.03.02 | Dana Darurat | - | - | - | - |
| 01.03.03 | Lain-lain Pendapatan sesuai dengan ketentuan peraturan perundang-undangan | - | - | - | - |

Sumber : Pertanggung Jawaban Pelaksanaan APBD Tahun 2021-2022 BPKAD diolah Bapperida

*APBD Tahun Anggaran 2023

** Dokumen RPD 2024-2026

3.2.2 ARAH KEBIJAKAN BELANJA DAERAH

Belanja Daerah dipergunakan dalam rangka mendanai pelaksanaan urusan pemerintahan yang menjadi kewenangan Kabupaten yang terdiri dari urusan wajib, urusan pilihan dan urusan yang penanganannya dalam bidang tertentu yang dapat dilaksanakan bersama antara pemerintah pusat dan pemerintah daerah atau antar pemerintah daerah yang ditetapkan dengan ketentuan perundang-undangan. Belanja Daerah sesuai ketentuan pada Pasal 49 Peraturan Pemerintah Nomor 12 Tahun 2019 tentang Pengelolaan Keuangan Daerah, dipergunakan dalam rangka mendanai pelaksanaan urusan pemerintahan yang menjadi kewenangan daerah yang terdiri dari Urusan Pemerintahan Wajib dan Urusan Pemerintahan Pilihan sesuai dengan ketentuan peraturan perundang-undangan. Urusan Pemerintahan Wajib terdiri atas terdiri atas Urusan Pemerintahan Wajib yang terkait Pelayanan Dasar dan Urusan Pemerintahan Wajib yang tidak terkait Pelayanan Dasar. Sedangkan, Urusan Pemerintahan Pilihan disesuaikan dengan potensi yang dimiliki daerah. Belanja daerah dikelompokkan ke dalam Belanja Operasi, Belanja Modal, Belanja Tidak Terduga, dan Belanja Transfer.

Dimana disebutkan bahwa APBD disusun sesuai dengan kebutuhan penyelenggaraan Urusan Pemerintahan daerah yang menjadi kewenangan Daerah dan kemampuan Pendapatan Daerah dan disusun dengan mempedomani KUA PPAS yang didasarkan pada RKPD. Dengan terbitnya regulasi tersebut diatas maka, terdapat perubahan struktur pendapatan, belanja dan pembiayaan daerah. Untuk belanja daerah dialokasikan untuk: 1) Belanja Operasi yang terdiri dari Belanja Pegawai, Belanja Barang dan Jasa, Belanja Bunga, Belanja Subsidi, Belanja Hibah dan Belanja Bantuan Sosial; 2) Belanja Modal (BM) yang terdiri dari Belanja Modal Tanah, Belanja Modal Peralatan dan Mesin, Belanja Modal Gedung dan Bangunan Belanja Modal Jalan, Jaringan, dan Irigasi, Belanja Modal Aset Tetap Lainnya, Belanja Modal Aset Lainnya; 3) Belanja Tak Terduga; 4) Belanja Transfer yang terdiri dari Belanja Bagi Hasil dan Belanja Bantuan Keuangan

Kebijakan belanja daerah Tahun 2024 diupayakan dengan pengaturan pola pembelanjaan yang akuntabel, proporsional, efisien dan efektif. Adapun Kebijakan belanja daerah untuk Tahun 2024 sebagai berikut:

a. Pengelolaan belanja daerah yang bersifat wajib untuk bidang kesehatan

- dan pendidikan, penggunaan dana fungsi pendidikan sebesar minimal 20% dari total belanja daerah dan penggunaan dana fungsi kesehatan sebesar minimal 10% dari total belanja daerah, serta pemenuhan terhadap fungsi infrastruktur sebesar minimal 40% dari total belanja daerah dalam;
- b. Belanja daerah untuk memenuhi belanja yang bersifat mengikat antara lain pembayaran gaji PNS, Tambahan Penghasilan PNS, belanja operasional kantor dengan prinsip mengedepankan prinsip efisien dan efektif;
 - c. Belanja daerah diprioritaskan untuk mendanai program-program yang mendukung pertumbuhan ekonomi, perluasan lapangan kerja dan pengentasan kemiskinan dan Infrastruktur;
 - d. Belanja daerah memenuhi program dan kegiatan yang diarahkan penggunaannya berdasarkan sumber dana (Specific Grant, DAK, DBHCHT, Pajak Rokok, belanja untuk SKPD yang melaksanakan Pola Pengelolaan Keuangan Badan Layanan Umum Daerah PPK-BLUD) serta untuk pemenuhan standar pelayanan minimal urusan pemerintahan dan operasional berdasarkan tugas pokok dan fungsi Perangkat Daerah; dan
 - e. Mengoptimalkan pemanfaatan belanja untuk penyelenggaraan urusan kewenangan Pemerintah Kabupaten dan fasilitas bantuan keuangan, belanja bantuan hibah maupun belanja bantuan sosial untuk urusan non kewenangan Pemerintah Kabupaten Madiun dengan berpedoman pada peraturan yang berlaku.

Arah Kebijakan Pengelolaan Belanja Daerah Tahun 2024, peruntukannya harus fokus pada program-program prioritas yang akan dicapai, antara lain:

- 1. Pengoptimalan Ketahanan Ekonomi melalui Nilai Sektor Potensial;
- 2. Peningkatan Pembangunan Infrastruktur Penunjang Aksesibilitas Masyarakat;
- 3. Pengoptimalan Akses Pelayanan Kesehatan, Pendidikan, Pemberdayaan Keluarga, Daya Saing Ketenagakerjaan Dalam Pengentasan Kemiskinan;
- 4. Penguatan Kepedulian Sosial dan Pelestarian Nilai Budaya Lokal;
- 5. Penguatan Infrastruktur untuk Mendukung Pengembangan Ekonomi dan Pelayanan Dasar;
- 6. Penguatan ketahanan Bencana dan kualitas lingkungan Hidup; dan
- 7. Penguatan Tata Kelola Pemerintahan dalam Meningkatkan Kualitas

Pelayanan Publik dan stabilitas Keamanan, Ketertiban Pada Seluruh Elemen Masyarakat.

Total rencana belanja daerah pada tahun anggaran 2024 sebesar Rp. 2.113.308.178.644,00, dengan perincian sebagai berikut: (SESUAI Hasil inputan di SIPD-RI)

a. Belanja Operasi;

Belanja Operasi Tahun Anggaran 2024 sebesar Rp. 1.495.003.417.866,00 dengan rincian penggunaan sebagai berikut:

1. Belanja Pegawai dialokasikan sebesar Rp. 873.327.694.796,00;
2. Belanja Barang dan Jasa dialokasikan sebesar Rp. 519.461.564.483,00;
3. Belanja Subsidi dialokasikan sebesar Rp. 460.000.000,00;
4. Belanja Hibah dialokasikan sebesar Rp. 97.754.158.587,00;
5. Belanja Bantuan Sosial dialokasikan sebesar Rp. 4.000.000.000,00;

b. Belanja Modal

Belanja Modal Tahun Anggaran 2024 sebesar Rp. 223.868.671.231,00 dengan rincian penggunaan sebagai berikut:

1. Belanja modal tanah tidak dialokasikan;
2. Belanja Modal Peralatan dan Mesin dialokasikan sebesar Rp. 45.396.134.393,00;
3. Belanja modal gedung dan bangunan dialokasikan sebesar Rp. 80.953.482.847,00;
4. Belanja modal jalan, irigasi dan jaringan dialokasikan sebesar Rp. 95.495.900.058,00;
5. Belanja modal aset tetap lainnya dialokasikan sebesar Rp. 1.259.555.300,00;
6. Belanja modal aset lainnya dialokasikan sebesar Rp. 763.598.633;

c. Belanja Tidak Terduga

Belanja Tidak Terduga Tahun Anggaran 2024 direncanakan sebesar Rp. 10.000.000.000,00.

d. Belanja Transfer

Belanja Transfer Tahun Anggaran 2023 direncanakan sebesar Rp. 384.436.089.547,00 dengan rincian penggunaan sebagai berikut:

1. Belanja Bagi Hasil dialokasikan sebesar Rp. 8.658.754.000,00;
2. Belanja Bantuan Keuangan dialokasikan sebesar Rp. 375.777.335.547,00;

Tabel 3.4

Realisasi Tahun 2021-2022 dan Target Belanja Daerah Kabupaten Madiun Tahun 2023-2024

| KODE REK | URAIAN | REALISASI 2021 | REALISASI 2022 | Target TA. 2023* | Proyeksi. 2024** |
|--------------|--|-----------------------------|-----------------------------|-----------------------------|-----------------------------|
| 2 | BELANJA DAERAH | 1.866.339.659.267,87 | 2.059.524.737.418,60 | 2.085.713.568.422,00 | 2.113.308.178.644,00 |
| 02.01 | BELANJA OPERASI | 1.241.716.368.749,17 | 1.303.324.777.859,60 | 1.373.589.573.640,00 | 1.495.003.417.866,00 |
| 02.01.01 | Belanja Pegawai | 696.782.827.224,00 | 688.091.257.009,00 | 760.830.349.152,00 | 873.327.694.796,00 |
| 02.01.02 | Belanja Barang dan Jasa | 498.458.561.983,17 | 531.908.720.284,60 | 524.457.949.953,00 | 519.461.564.483,00 |
| 02.01.03 | Belanja Bunga | - | - | - | - |
| 02.01.04 | Belanja Subsidi | 1.562.940.000,00 | 346.150.000,00 | 460.000.000,00 | 460.000.000,00 |
| 02.01.05 | Belanja Hibah | 37.076.064.642,00 | 70.030.130.346,00 | 82.858.119.535,00 | 97.754.158.587,00 |
| 02.01.06 | Belanja Bantuan Sosial | 7.835.974.900,00 | 12.948.520.220,00 | 4.983.155.000,00 | 4.000.000.000,00 |
| 02.02 | BELANJA MODAL | 183.413.874.591,70 | 318.862.276.800,00 | 288.711.948.782,00 | 223.868.671.231,00 |
| 02.02.01 | Belanja Modal Tanah | 3.085.600.000,00 | - | 1.850.744.850,00 | - |
| 02.02.02 | Belanja Modal Peralatan dan Mesin | 91.594.147.420,70 | 94.074.151.329,00 | 64.061.904.682,00 | 45.396.134.393,00 |
| 02.02.03 | Belanja Modal Gedung dan Bangunan | 46.148.549.540,00 | 99.215.300.789,00 | 114.863.137.817,00 | 80.953.482.847,00 |
| 02.02.04 | Belanja Modal Jalan, Jaringan, dan Irigasi | 37.499.542.486,00 | 119.490.997.436,00 | 102.407.215.305,00 | 95.495.900.058,00 |
| 02.02.05 | Belanja Modal Aset Tetap Lainnya | 4.864.568.145,00 | 6.081.827.246,00 | 5.467.902.233,00 | 1.259.555.300,00 |
| 02.02.06 | Belanja Modal Aset Lainnya | 221.467.000,00 | - | 61.043.895,00 | 763.598.633,00 |
| 2.3 | BELANJA TIDAK TERDUGA | 27.217.883.918,00 | 7.033.196.692,00 | 25.000.000.000,00 | 10.000.000.000,00 |
| 2.4 | BELANJA TRANSFER | 413.991.532.009,00 | 430.304.486.067,00 | 398.412.046.000,00 | 384.436.089.547,00 |
| 2.4.1 | Belanja Bagi Hasil | 9.968.066.500,00 | 10.448.832.200,00 | 8.658.754.000,00 | 8.658.754.000,00 |
| 2.4.2 | Belanja Bantuan Keuangan | 404.023.465.509,00 | 419.855.653.867,00 | 389.753.292.000,00 | 375.777.335.547,00 |

Sumber : Pertanggung Jawaban Pelaksanaan APBD Tahun 2021-2022 BPKAD diolah Bapperida

*APBD Tahun Anggaran 2023

** Dokumen RPD 2024-2026

3.2.3 ARAH KEBIJAKAN PEMBIAYAAN DAERAH

Pembiayaan daerah adalah semua penerimaan yang perlu dibayar kembali dan/atau pengeluaran yang akan diterima kembali, baik pada tahun anggaran yang bersangkutan maupun pada tahun-tahun anggaran berikutnya. Sumber penerimaan pembiayaan daerah berasal dari Sisa Lebih Perhitungan Anggaran Tahun Anggaran Sebelumnya (SiLPA), Pencairan Dana Cadangan, Hasil Penjualan Kekayaan Daerah Yang Dipisahkan, Penerimaan Pinjaman Daerah, Penerimaan Kembali Pemberian Pinjaman, Penerimaan Piutang Daerah. Pengeluaran pembiayaan daerah diantaranya diperuntukan bagi Pembentukan Dana Cadangan, Penyertaan Modal (Investasi Daerah), Pembayaran Pokok Utang, Pemberian Pinjaman Daerah, Pengeluaran Pembiayaan Daerah Lain Yang Diperlukan.

Kebijakan Umum peningkatan sumber pembiayaan adalah dengan meningkatkan manajemen pembiayaan daerah yang mengarah pada akurasi, efisiensi, efektifitas dan profitabilitas. Sedangkan Adapun strategi Pembiayaan Daerah Kabupaten Madiun tahun 2024 yang diambil adalah sebagai berikut :

1. Dari Sisi Sumber Penerimaan Daerah

Sumber penerimaan daerah Kabupaten Madiun tahun 2024 dilaksanakan dalam kerangka arah kebijakan sebagai berikut:

- a. Penggunaan Sisa Lebih Perhitungan Anggaran Tahun Lalu (Silpa) sebagai sumber penerimaan pada APBD tahun berikutnya sebesar Rp. 90.634.408.734,00 sesuai dengan sumber anggaran;
- b. Pencairan dana cadangan yang dipergunakan dalam pelaksanaan Pemilukada serentak sebesar Rp. 40.000.000.000,00 sesuai dengan Surat Edaran Kemandagri nomor 900.1.9.1/435/SJ tentang Pendanaan Kegiatan Pemilihan Gubernur dan Wakil Gubernur, Bupati dan Wakil Bupati Serta Wali Kota dan Wakil Wali Kota tahun 2024;
- c. Pembiayaan pembangunan dengan pola *cost-sharing* antara Pemerintah Pusat, Provinsi dan Lembaga terkait;
- d. Pembentukan regulasi yang mendorong termobilisasinya pembiayaan oleh swasta dan masyarakat;

2. Dari Sisi Pengeluaran Daerah

Sumber pengeluaran daerah Kabupaten Madiun tahun 2024 dilaksanakan dalam kerangka arah kebijakan sebagai berikut:

Pemenuhan penyertaan modal Pemerintah Daerah Kabupaten Madiun kepada BUMD untuk kebutuhan modal minimal BUMD sesuai dengan peraturan yang berlaku dalam rangka peningkatan kinerja BUMD sebagai sumber peningkatan PAD. Pemenuhan modal minimal BUMD juga harus disertai dengan peningkatan kinerja BUMD yang didukung oleh peraturan daerah yang baik dan pengelolaan BUMD oleh SDM yang profesional. Penyertaan modal kepada BUMD sebesar Rp 14.250.000.000,00 didasarkan pada:

- Peraturan Daerah Nomor 6 Tahun 2020 tentang Penyertaan Modal pada PDAM Tirta Dharma Purabaya sebesar Rp 7.500.000.000,00;
- Peraturan Daerah Nomor 1 Tahun 2021 tentang Penyertaan Modal pada Perusahaan Umum Daerah Bank Perkreditan Daerah sebesar Rp 6.750.000.000,00.

Perkiraan sumber-sumber penerimaan pembiayaan daerah dan realisasi serta proyeksi penerimaan dan pengeluaran pembiayaan daerah dalam 2 (dua) tahun, proyeksi/target tahun berkenaan serta 2 (dua) tahun rencana dalam rangka perumusan arah kebijakan pengelolaan pembiayaan daerah disajikan dalam tabel sebagai berikut:

Tabel 3.5

Realisasi Tahun 2021-2022 dan Target Pembiayaan Daerah Kabupaten Madiun Tahun 2023-2024

| KODE REK | URAIAN | REALISASI 2021 | REALISASI 2022 | Target TA. 2023* | Proyeksi. 2024** |
|--------------|---|---------------------------|---------------------------|---------------------------|--------------------------|
| 3 | PEMBIAYAAN DAERAH | | | | |
| 03.01 | PENERIMAAN PEMBIAYAAN DAERAH | 207.138.749.161,23 | 298.305.050.405,73 | 118.548.603.862,00 | 80.000.000.000,00 |
| 3.1.1 | Sisa Lebih Perhitungan Anggaran Tahun Anggaran Sebelumnya | 207.138.749.161,23 | 298.268.150.405,73 | 118.548.603.862,00 | 90.634.408.734,00 |
| 3.1.2 | Pencairan Dana Cadangan | - | - | - | 40.000.000.000,00 |
| 3.1.3 | Hasil Penjualan Kekayaan Daerah yang dipisahkan | - | - | - | - |
| 3.1.4 | Penerimaan Pinjaman Daerah | - | - | - | - |
| 3.1.5 | Penerimaan Kembali Pemberian Pinjaman Daerah | - | 36.900.000,00 | - | - |
| 3.1.6 | Penerimaan Pembiayaan lainnya | - | - | - | - |
| 3.1.7 | Penerimaan Kembali Investasi Non Permanen Lainnya | - | - | - | - |
| 03.02 | PENGELUARAN PEMBIAYAAN DAERAH | 21.024.224.000,00 | 26.500.000.000,00 | 21.750.000.000,00 | 14.250.000.000,00 |
| 03.02.01 | Pembentukan Dana Cadangan | 10.000.000.000,00 | 15.000.000.000,00 | | |
| 03.02.02 | Penyertaan Modal Daerah | 11.024.224.000,00 | 11.500.000.000,00 | 11.750.000.000,00 | 14.250.000.000,00 |
| 03.02.03 | Pembentukan Dana Cadangan | - | - | 10.000.000.000,00 | - |
| 03.02.04 | Pemberian Pinjaman Daerah | - | - | - | - |
| 03.02.05 | Pengeluaran Pembiayaan lainnya | - | - | - | - |
| | PEMBIAYAAN NETTO | 186.114.525.161,23 | 271.805.050.405,73 | 96.798.603.862,00 | 65.750.000.000,00 |

Sumber : Pertanggung Jawaban Pelaksanaan APBD Tahun 2021-2022 BPKAD diolah Bapperida

*APBD Tahun Anggaran 2023

** Dokumen RPD 2024-202

BAB IV

SASARAN DAN PRIORITAS PEMBANGUNAN DAERAH

Berbeda dengan dokumen Rencana Pembangunan Jangka Menengah Daerah (RPJMD), dokumen Rencana Pembangunan Daerah (RPD) tidak memiliki Visi dan Misi yang merupakan mandat politis dari Kepala Daerah terpilih yang sekaligus menjadi cita-cita pembangunan yang harus dicapai dalam kurun waktu 5 tahun perencanaan. RPD yang disusun mengadaptasi adanya Pemilihan Kepala Daerah serentak pada tahun 2024 bertujuan untuk mengisi ruang kosong perencanaan jangka menengah Kabupaten Madiun dikarenakan selesainya tahun perencanaan RPJMD Kabupaten Madiun tahun 2018-2023.

Meskipun tidak memiliki Visi dan Misi untuk diacu sebagai cita-cita pembangunan jangka menengah Kabupaten Madiun, namun dijelaskan dalam Instruksi Menteri Dalam Negeri Nomor 52 Tahun 2022 tentang Penyusunan Dokumen Perencanaan Daerah Bagi Daerah Dengan Masa Jabatan Kepala Daerah Berakhir Pada Tahun 2023 Dan Daerah Otonom Baru yang mana dalam ketentuan umum penyusunan RPD disusun memperhatikan kesesuaian sasaran pokok dan arah kebijakan Rencana Pembangunan Jangka Panjang Daerah (RPJPD) Kabupaten Madiun. RPJPD Kabupaten Madiun dituangkan dalam Peraturan Daerah Kabupaten Madiun Nomor 15 Tahun 2008 tentang Rencana Pembangunan Jangka Panjang Daerah (RPJPD) Kabupaten Madiun Tahun 2005 – 2025.

Periode 20 tahun RPJPD Kabupaten Madiun dibagi menjadi 4 periode perencanaan jangka menengah. Hal penting yang menjadi perhatian dalam dokumen RPJPD Kabupaten Madiun ialah dalam dokumen tersebut tidak terdapat sasaran pokok dan arah kebijakan masing-masing periode hingga tahun 2025. Sehingga proses identifikasi terhadap prioritas dan arah pembangunan RPD Kabupaten Madiun Tahun 2024-2026 tidak dapat merujuk langsung.

Poin penting yang perlu diperhatikan dari gambaran periode pembangunan jangka menengah dalam RPJPD Kabupaten Madiun tahun 2005-2025 ialah, disusunnya RPD Kabupaten Madiun tahun 2024-2026 merupakan tahapan terakhir di mana pada periode tersebut merupakan titik terakhir untuk menjamin Visi dan Misi RPJPD tercapai pada tahun 2025. Langkah konkret dengan tidak dilugaskanya arah pembangunan tahun 2023-2025 ialah dengan menjadikan periode RPD Kabupaten Madiun Tahun

2024-2026 sebagai periode terakhir untuk memastikan visi dan misi Kabupaten Madiun dalam RPJPD Tahun 2005-2025. Berikut merupakan Visi dan Misi RPJPD Kabupaten Madiun Tahun 2005-2025.

KABUPATEN MADIUN YANG MAJU, BERBASIS AGRO MENUJU SEJAHTERA

Misi RPJPD Kabupaten Madiun Tahun 2005-2025 adalah:

- a. Mewujudkan Pertumbuhan Ekonomi.
- b. Mewujudkan Pendidikan yang berkualitas dan berkeadilan.
- c. Mewujudkan Kabupaten Madiun Sehat.
- d. Mewujudkan Pemerataan Pembangunan.
- e. Meningkatkan sarana dan prasarana/infrastruktur wilayah
- f. Mewujudkan kehidupan masyarakat yang rukun dan damai.
- g. Mewujudkan transparansi dan akuntabilitas pemerintahan daerah
- h. Mewujudkan pelestarian lingkungan hidup.

Sebagai upaya untuk mengawal pembangunan Kabupaten Madiun Tahun 2024-2026 maka dalam dokumen RPD Kabupaten Madiun Tahun 2024-2026 dituangkan dalam tujuan dan sasaran sebagai representasi tertinggi keberhasilan kinerja pembangunan Kabupaten Madiun. Tujuan pembangunan Kabupaten Madiun tahun 2024-2026 disusun dengan memperhatikan Misi RPJPD Kabupaten Madiun tahun 2005-2025 sebagai jaminan bahwa tujuan RPJPD Kabupaten Madiun dalam RPD tahun 2024-2026 terintegrasi dan sekaligus menjamin ketercapaian Visi dan Misi RPJPD Kabupaten Madiun. Berikut merupakan gambaran keterkaitan misi RPJPD Kabupaten Madiun Tahun 2005-2025 dengan RPD Kabupaten Madiun Tahun 2024-2026.

4.1 TUJUAN DAN SASARAN PEMBANGUNAN

4.1.1 TUJUAN I “MENINGKATKAN PERTUMBUHAN EKONOMI DENGAN MENGEMBANGKAN SEKTOR POTENSIAL DAN MENDORONG MASUKNYA INVESTASI”.

Tujuan 1 RPD Kabupaten Madiun tahun 2024-2026 merupakan mandat dari misi I dan Misi VIII RPJPD Kabupaten Madiun Tahun 2005-2025. Tujuan pertama RPD Kabupaten Madiun fokus terhadap pertumbuhan ekonomi dari pengembangan sektor potensial dan ekonomi kreatif yang memperhatikan kelestarian lingkungan hidup. Berikut adalah gambaran keterkaitan Misi RPJPD Kabupaten Madiun 2005-2025 terhadap Tujuan I RPD Kabupaten Madiun Tahun 2024-2026.

Tabel 4.1

Kesesuaian Tujuan I RPD Kabupaten Madiun 2024-2026 dengan Misi RPJPD Kabupaten Madiun 2005-2025

| Misi RPJPD | | Tujuan RPD |
|------------------|---|---|
| Misi I | Mewujudkan Pertumbuhan Ekonomi | Meningkatkan pertumbuhan ekonomi dengan |
| Misi VIII | Mewujudkan Pelestarian Lingkungan Hidup | mengembangkan sektor potensial dan mendorong masuknya investasi |

Sebagai upaya mencapai Tujuan I Kabupaten Madiun maka tujuan tersebut diturunkan menjadi dua sasaran yaitu:

- a. Meningkatnya pertumbuhan sektor potensial
- b. Meningkatnya investasi daerah

Selanjutnya berikut akan dijabarkan melalui desain logical framework terkait dengan tujuan, indikator tujuan, sasaran, dan indikator sasaran pada tujuan I sebagai berikut:

Gambar 4.1

Logical Framework Tujuan I RPD Kabupaten Madiun Tahun 2024-2026



Berdasarkan gambar tersebut, untuk mencapai pertumbuhan ekonomi Kabupaten Madiun ditempuh melalui peningkatan pertumbuhan sektor potensial dan peningkatan investasi daerah. Peningkatan PDRB sektor potensial di Kabupaten Madiun adalah sektor pertanian dan perkebunan, sektor perdagangan, sektor industri pengolahan, dan peningkatan nilai realisasi investasi.

4.1.2 TUJUAN II “MENURUNKAN KEMISKINAN MELALUI PEMBERDAYAAN MASYARAKAT DAN PEMENUHAN KEBUTUHAN DASAR MASYARAKAT”.

Tujuan II RPD Kabupaten Madiun Tahun 2024-2026 merupakan mandat dari Misi IV RPJPD Kabupaten Madiun Tahun 2005-2025. Pengentasan kemiskinan merupakan prioritas utama pada RPD Kabupaten Madiun Tahun 2024-2026, pengentasan kemiskinan tersebut melalui meringankan pengeluaran masyarakat dan meningkatkan pendapatan masyarakat. Menurunkan pengeluaran masyarakat ditempuh melalui mempermudah masyarakat dalam mengakses layanan dasar dan perlindungan sosial. Berikut merupakan gambaran keterkaitan Misi RPJPD Kabupaten Madiun Tahun 2005-2025 dengan Tujuan II RPD Kabupaten Madiun Tahun 2024-2026

Tabel 4.2

Kesesuaian antara Tujuan RPD Kabupaten Madiun 2024-2026 dengan Misi RPJPD Kabupaten Madiun 2005-2025

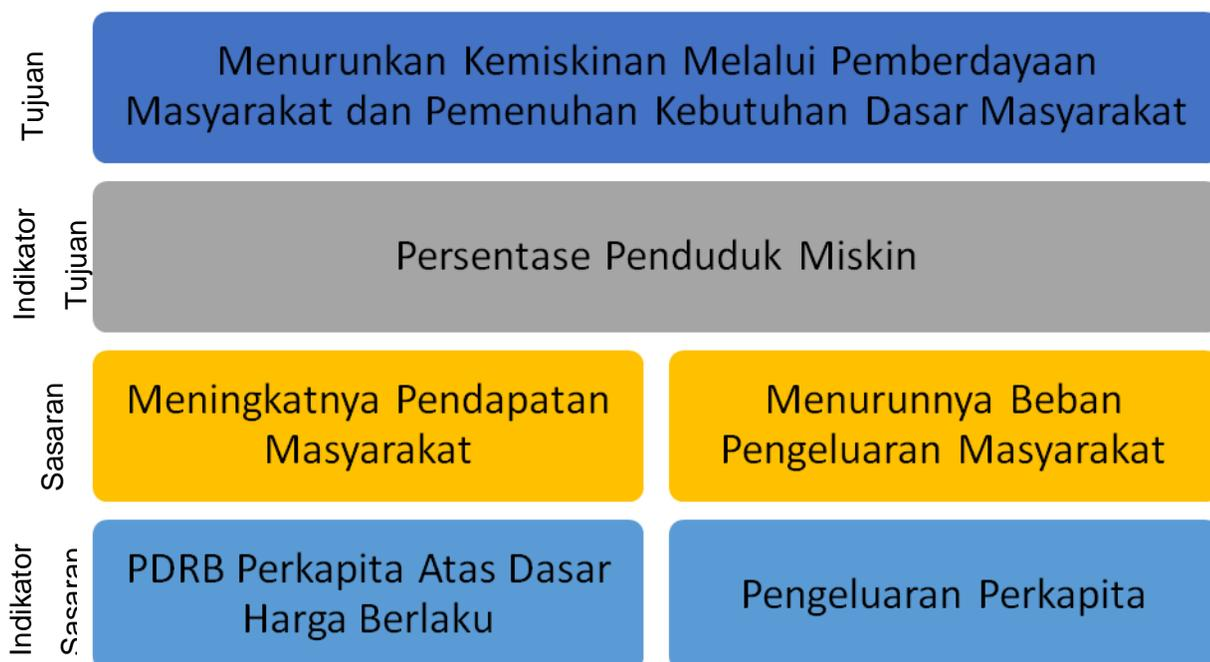
| Misi RPJPD | | Tujuan RPD |
|-------------------|-----------------------------------|--|
| Misi IV | Mewujudkan Pemerataan Pembangunan | Menurunkan Kemiskinan Melalui Pemberdayaan Masyarakat dan Pemenuhan Kebutuhan Dasar Masyarakat |

Sebagai upaya mencapai Tujuan II, Kabupaten Madiun menurunkan Tujuan II tersebut ke dalam dua sasaran daerah yang terdiri dari:

- a. Meningkatnya Pendapatan Masyarakat
- b. Menurunnya Beban Pengeluaran Masyarakat

Berikut akan dijabarkan melalui desain logical framework terkait dengan tujuan, indikator tujuan, sasaran, dan indikator sasaran pada tujuan II sebagai berikut:

Gambar 4.2
Logical Framework Tujuan II RPD Kabupaten Madiun,
Tahun 2024-2026



4.1.3 TUJUAN III “MENINGKATKAN DAYA SAING SUMBER DAYA MANUSIA”

Tujuan III RPD Kabupaten Madiun Tahun 2024-2026 merupakan penjabaran dari Misi II, Misi III, dan Misi VI RPJPD Kabupaten Madiun Tahun 2005-2025. Fokus pembangunan pada Tujuan III RPD Kabupaten Madiun Tahun 2024-2026 adalah meningkatkan kualitas pendidikan, meningkatkan kualitas kesehatan, dan meningkatkan daya saing tenaga kerja di Kabupaten Madiun. Keterkaitan Misi RPJPD Kabupaten Madiun Tahun 2005-2025 terhadap Tujuan III RPD Kabupaten Madiun Tahun 2024-2026 adalah sebagai berikut:

Tabel 4.3

Kesesuaian antara Tujuan III RPD Kabupaten Madiun 2024-2026 dengan Misi RPJPD Kabupaten Madiun 2005-2025

| Misi RPJPD | | Tujuan RPD |
|-----------------|--|---|
| Misi II | Mewujudkan Pendidikan yang Berkualitas dan Berkeadilan | Meningkatkan Daya Saing Sumber Daya Manusia |
| Misi III | Mewujudkan Kabupaten Madiun Sehat | |
| Misi VI | Mewujudkan Kehidupan Masyarakat yang Rukun dan Damai | |

Sebagai upaya mencapai Tujuan III Kabupaten Madiun, maka Tujuan III tersebut diturunkan menjadi 3 sasaran daerah, sebagai berikut:

- a. Meningkatnya Kualitas Pendidikan Masyarakat
- b. Meningkatnya Kualitas Kesehatan Masyarakat
- c. Meningkatnya Kualitas SDM Ketenagakerjaan

Berikut akan dijabarkan melalui desain logical framework terkait dengan tujuan, indikator tujuan, sasaran, dan indikator sasaran pada tujuan III sebagai berikut:

Gambar 4.3
Logical Framework Tujuan III RPD Kabupaten Madiun
Tahun 2024-2026



4.1.4 TUJUAN IV “MEWUJUDKAN TATA KELOLA PEMERINTAHAN YANG BAIK, BERSIH, PROFESIONAL, DAN AKUNTABEL”

Tujuan IV RPD Kabupaten Madiun merupakan mandat dari Misi VII RPJP Kabupaten Madiun Tahun 2005-2025. Tujuan IV RPD Kabupaten Madiun Tahun 2024-2026 berkaitan dengan tata kelola pemerintahan. Birokrasi sebagai lokomotif penggerak jalannya pemerintahan dan pembangunan memiliki peran penting. Fokus pembangunan Kabupaten Madiun Tahun 2024 – 2026 ialah pembangunan aparatur beserta sistem birokrasinya. Dengan birokrasi yang kondusif dan suportif, hal tersebut tentunya akan memberikan dampak terhadap sistem pemerintahan yang baik dan kualitas pelayanan yang prima. Berikut merupakan gambaran keterkaitan antara Misi RPJPD Kabupaten Madiun Tahun 2005-2025 dengan Tujuan IV RPD Kabupaten Madiun Tahun 2024-2026.

Tabel 4.4

Kesesuaian Tujuan IV RPD Kabupaten Madiun 2024-2026 dengan Misi RPJPD Kabupaten Madiun 2005-2025

| Misi RPJPD | | Tujuan RPD |
|-----------------|---|---|
| Misi VII | Mewujudkan Transparansi dan Akuntabilitas Pemerintahan Daerah | Mewujudkan Tata Kelola Pemerintahan yang Baik, Bersih, Profesional, dan Akuntabel |

Sebagai upaya mencapai Tujuan IV Kabupaten Madiun, maka Tujuan IV tersebut diturunkan menjadi 4 sasaran daerah, sebagai berikut:

1. Terwujudnya Pemerintahan yang Akuntabel
2. Terwujudnya E-Government
3. Meningkatnya Kualitas Pelayanan Publik
4. Meningkatnya Kualitas Aparatur Sipil Negara.

Berikut akan dijabarkan melalui desain logical framework terkait dengan tujuan, indikator tujuan, sasaran, dan indikator sasaran pada tujuan IV sebagai berikut:

Gambar 4.4

Logical Framework Tujuan IV RPD Kabupaten Madiun Tahun 2024-2026



4.2 Prioritas dan Sasaran Pembangunan Tahun 2024

4.2.1 Prioritas Pembangunan Nasional

Perumusan prioritas dan sasaran pembangunan nasional memperhatikan pencapaian Visi dan Misi Presiden dan Wakil Presiden melalui 5 (lima) arahan utama Presiden, sebagai berikut:

1. Pembangunan Sumber Daya Manusia (SDM), membangun SDM pekerja keras yang dinamis, produktif, terampil, menguasai ilmu pengetahuan dan teknologi didukung dengan kerjasama industri dan talenta global;
2. Pembangunan Infrastruktur, melanjutkan pembangunan infrastruktur untuk menghubungkan kawasan produksi dengan kawasan distribusi, mempermudah akses ke kawasan wisata, mendongkrak lapangan kerja baru, dan mempercepat peningkatan nilai tambah perekonomian rakyat;
3. Penyederhanaan Regulasi, menyederhanakan segala bentuk regulasi dengan pendekatan Omnibus Law, terutama menerbitkan undang-undang Cipta Kerja;
4. Penyederhanaan Birokrasi, memprioritaskan investasi untuk penciptaan lapangan kerja, memangkas prosedur dan birokrasi yang panjang, dan menyederhanakan eselonisasi; dan
5. Transformasi Ekonomi, Melakukan transformasi ekonomi dari ketergantungan SDA menjadi daya saing manufaktur dan jasa modern yang mempunyai nilai tambah tinggi bagi kemakmuran bangsa demi keadilan sosial bagi seluruh rakyat Indonesia.

Prioritas pembangunan nasional muncul untuk mendorong pelaksanaan pembangunan nasional. Berdasarkan tema RKP Nasional Tahun 2024 yaitu ***“Mempercepat Transformasi Ekonomi yang Inklusif dan Berkelanjutan”***, terdapat tujuh prioritas Nasional :

1. Ketahanan ekonomi untuk pertumbuhan berkualitas dan berkeadilan;
2. Pengembangan wilayah untuk mengurangi kesenjangan;
3. SDM berkualitas dan berdaya saing;
4. Revolusi Mental dan pembangunan kebudayaan;
5. Infrastruktur untuk ekonomi dan pelayanan dasar;
6. Lingkungan hidup, ketahanan bencana dan perubahan iklim;
7. Stabilitas polhukhankam dan transformasi pelayanan publik.

4.2.2 Prioritas Pembangunan Provinsi Jawa Timur

Dalam penetapan prioritas Pembangunan Daerah Tahun 2024, telah diseleraskan dengan kebijakan pembangunan jangka menengah daerah (RPJMD) yang tertuang dalam Perubahan RPJMD Tahun 2019-2024. Pemerintah provinsi Jawa Timur memiliki tugas memadukan antara kebijakan pemerintah nasional dengan kebijakan kabupaten/kota yang

bersumber dari harapan atau aspirasi masyarakat. Rencana Kerja Pemerintah Daerah Tahun 2024 di provinsi Jawa Timur untuk mempercepat program-program yang tersusun dalam RPJPD dan RPJMD Jawa Timur. Tema Rencana Kerja Pemerintah Daerah Provinsi Jawa Timur tahun 2024 yaitu ***“Peningkatan Sumber Daya Manusia dan Percepatan Pemulihan Ekonomi melalui Transformasi Ekonomi Inklusif menuju Masyarakat Jawa Timur yang Adil, Sejahtera, Unggul dan Berakhlak”***. Ditetapkan prioritas pembangunan daerah Provinsi Jawa Timur, yaitu:

1. Mengentaskan kemiskinan menuju keadilan dan kesejahteraan sosial;
2. Memperluas lapangan pekerjaan dan membangun keunggulan ekonomi
3. Pendidikan dan kesehatan gratis berkualitas
4. Membangun infrastruktur dalam rangka pengembangan wilayah terpadu dan keadilan akses bagi masyarakat pesisir dan desa terluar
5. Membangun karakter masyarakat yang berbasis nilai-nilai kesalehan sosial, budi pekerti luhur dan berintegritas
6. Memajukan sektor pertanian, peternakan, perikanan, kehutanan, perkebunan untuk mewujudkan kesejahteraan petani dan nelayan
7. Memperkuat ekonomi kerakyatan dengan berbasis UMKM, koperasi, BUMDes dan mendorong terciptanya desa mandiri
8. Menyelenggarakan pemerintahan yang bersih, efektif, transparan dan anti korupsi
9. Mewujudkan harmoni sosial, alam dan lingkungan hidup serta melestarikan kebudayaan dan mengembangkan budaya olah raga

4.2.3 Prioritas Pembangunan Kabupaten Madiun

Dalam penetapan prioritas Pembangunan Daerah Tahun 2024, telah diselaraskan dengan kebijakan pembangunan jangka menengah daerah yang terdapat dalam dokumen Rencana Pembangunan Daerah (RPD) Kabupaten Madiun Tahun 2024-2026, yang selaras dengan prioritas pembangunan Nasional Tahun 2024 dan prioritas pembangunan daerah Provinsi Jawa Timur Tahun 2024.

Keterkaitan/hubungan Prioritas Pembangunan RKPD Kabupaten Madiun Tahun 2024 dengan perencanaan pembangunan yang ada di tingkat Nasional maupun Provinsi dapat digambarkan pada tabel berikut:

Tabel 4.5.
Hubungan RKP, RPKD Provinsi Jawa Timur dengan dengan Prioritas
Pembangunan Kabupaten Madiun Tahun 2024

| NASIONAL | PROVINSI | KABUPATEN MADIUN |
|--|--|--|
| Memperkuat Ketahanan ekonomi untuk pertumbuhan yang berkualitas dan berkeadilan | Pemulihan Ekonomi Kerakyatan melalui Peningkatan Nilai Tambah Sektor Sekunder dan Pariwisata | Pengoptimalan Ketahanan Ekonomi melalui Nilai Sektor Potensial |
| Mengembangkan wilayah untuk mengurangi kesenjangan dan menjamin pemerataan | Penguatan Konektivitas Antar Wilayah dalam Upaya Pemerataan Hasil Pembangunan serta Peningkatan Layanan Infrastruktur | Peningkatan Pembangunan Infrastruktur Penunjang Aksesibilitas Masyarakat |
| Meningkatkan sumber daya manusia berkualitas dan berdaya saing | Peningkatan kualitas pendidikan, kesehatan, produktivitas dan daya saing ketenagakerjaan, serta pengentasan kemiskinan | Pengoptimalan Akses Pelayanan Kesehatan, Pendidikan, Pemberdayaan Keluarga, Daya Saing Ketenagakerjaan Dalam Pengentasan Kemiskinan |
| Revolusi Mental dan pembangunan kebudayaan; | Peningkatan Kepedulian Sosial dan Pelestarian Nilai-Nilai Budaya Lokal | Penguatan Kepedulian Sosial dan Pelestarian Nilai Budaya Lokal |
| Memperkuat Infrastruktur untuk mendukung pengembangan ekonomi dan pelayanan dasar; | Peningkatan kemandirian pangan, dan pengelolaan sumber daya energi | Penguatan Infrastruktur untuk Mendukung Pengembangan Ekonomi dan Pelayanan Dasar |
| Membangun Lingkungan hidup, meningkatkan ketahanan bencana dan perubahan iklim; | Peningkatan ketahanan Bencana dan kualitas lingkungan hidup | Penguatan ketahanan Bencana dan kualitas lingkungan hidup |
| Memperkuat Stabilitas polhukhankam dan transformasi pelayanan publik | Peningkatan Ketentraman, Ketertiban Umum dan peningkatan kualitas pelayanan publik bagi masyarakat di Jawa Timur | Penguatan Tata Kelola Pemerintahan dalam Meningkatkan Kualitas Pelayanan Publik dan Stabilitas Keamanan, Ketertiban Pada Seluruh Elemen Masyarakat |

Berdasarkan hasil penyelarasan dengan RKP dan RPKD Provinsi Jawa Timur Tahun 2024, maka RPKD Kabupaten Madiun tahun 2024 mengambil tema sebagai berikut :

Tabel 4.6.

Tema Pembangunan Nasional, Propinsi Jawa Timur Dan Kabupaten Madiun Tahun 2024

| NASIONAL | PROVINSI | KABUPATEN MADIUN |
|--|--|---|
| Mempercepat Transformasi Ekonomi yang Inklusif dan Berkelanjutan | Peningkatan Sumber Daya Manusia dan Percepatan Pemulihan Ekonomi Melalui Penguatan Transformasi Ekonomi Inklusif Menuju Masyarakat Jawa Timur Yang Adil, Sejahtera, Unggul Dan Berakhlak | Pemantapan Stabilitas Sosial Dan Transformasi Ekonomi Yang Inklusif Guna Penguatan Ketahanan Daerah |

Dalam penetapan prioritas Pembangunan Daerah Tahun 2024, telah diseleraskan dengan kebijakan RPD Tahun 2024-2026, sebagai berikut :

Tabel 4.7

Keselarasn Arah Kebijakan, Prioritas Pembangunan Daerah, dan Sasaran Pembangunan Daerah Tahun 2024

| PRIORITAS PEMBANGUNAN DAERAH TAHUN 2024 | SASARAN PEMBANGUNAN DAERAH TAHUN 2024 | ARAH KEBIJAKAN PEMBANGUNAN DAERAH TAHUN 2024 |
|--|--|--|
| Pengoimalan Ketahanan Ekonomi melalui Nilai Sektor Potensial | Peningkatan Pertumbuhan Sektor Potensial | Fasilitasi pemasaran dan perluasan jaringan pasar produk IKM Kabupaten Madiun. |
| | Meningkatnya Investasi di Daerah | Peningkatan produksi dan produktivitas sektor pertanian melalui pemenuhan sarana dan prasarana pertanian, pengendalian bencana pertanian & peningkatan kualitas kesehatan hewan, serta penggunaan teknologi pertanian. |
| | | Pengembangan pasca panen hasil pertanian, perkebunan, dan perikanan melalui hilirisasi hasil pertanian. |
| | | Meningkatkan kesejahteraan petani melalui pembinaan, fasilitasi akses permodalan, dan pengelolaan pemasaran hasil pertanian. |
| | | Meningkatkan ketersediaan sarana dan prasarana perdagangan yang memadahi dan merata. |
| | Pengembangan UMKM Lokal | |

| PRIORITAS PEMBANGUNAN DAERAH TAHUN 2024 | SASARAN PEMBANGUNAN DAERAH TAHUN 2024 | ARAH KEBIJAKAN PEMBANGUNAN DAERAH TAHUN 2024 |
|---|---|--|
| | | <p>terutama untuk meningkatkan kerjasama antar lembaga/ Kemitraan, Promosi dan pemasaran dalam rangka meningkatkan angka penjualan produk UMKM.</p> <p>Fasilitasi pemasaran dan perluasan jaringan pasar produk UMKM.</p> <p>Penyesuaian usaha dan strategi bisnis bagi BUMD yang ada agar sesuai dengan peluang ekonomi.</p> <p>Meningkatkan kontribusi BUMD terhadap penerimaan asli daerah melalui peningkatan kualitas dan kapasitas BUMD.</p> |
| Peningkatan Pembangunan Infrastruktur Penunjang Aksesibilitas Masyarakat | Meningkatnya kualitas sarana dan prasarana infrastruktur penghubung antar wilayah | Peningkatan dan pemerataan pembangunan infrastruktur penunjang kegiatan ekonomi dan investasi. |
| Pengoptimalan Akses Pelayanan Kesehatan, Pendidikan, Pemberdayaan Keluarga, Daya Saing Ketenagakerjaan Dalam Pengentasan Kemiskinan | Meningkatnya Kualitas Pendidikan Masyarakat | Peningkatan Kualitas Pendidikan |
| | Meningkatnya Kualitas Kesehatan Masyarakat | Kolaborasi Pemerintah Daerah dan Pemerintah Desa dalam Penguatan Akses Pendidikan Masyarakat |
| | Meningkatnya Kualitas SDM Ketenagakerjaan | Peningkatan Ketercukupan Sarana-prasarana serta Media yang Tepat Guna Penunjang Peningkatan Mutu Pendidikan |
| | Meningkatnya Pendapatan masyarakat | Peningkatan Daya Dukung Pada Lingkungan Masyarakat Dalam Meningkatkan Kualitas Pendidikan |
| | Menurunnya Beban Pengeluaran Masyarakat | Peningkatan Jaminan Kesehatan Pemenuhan Kebutuhan Dasar PPKS rumah tidak layak huni, sanitasi dan air minum |
| | | Kolaborasi Pemerintah Daerah dan Pemerintah Desa dalam Kesehatan Masyarakat |
| | | Peningkatan Ketercukupan Sarana-prasarana serta Media yang Tepat Guna Penunjang Peningkatan Mutu Kesehatan |
| | | Program Wajib Asuransi Kesehatan bagi Masyarakat |
| | | Peningkatan Daya Dukung Pada Lingkungan Masyarakat Dalam |

| PRIORITAS PEMBANGUNAN DAERAH TAHUN 2024 | SASARAN PEMBANGUNAN DAERAH TAHUN 2024 | ARAH KEBIJAKAN PEMBANGUNAN DAERAH TAHUN 2024 |
|--|--|---|
| | | Meningkatkan Kualitas Kesehatan |
| | | Pembinaan Bagi PPKS potensial |
| | | Pemberdayaan PSKS |
| | | Pembinaan dan pelatihan bagi masyarakat dalam rangka persiapan terhadap dunia kerja |
| | | Peningkatan Kapasitas dan Kualitas Fasilitas Pelatihan Ketenagakerjaan dalam Mendukung Kebutuhan Kualifikasi Tenaga Kerja |
| | | Pemberian Perlindungan dan Jaminan Sosial Bagi PPKS |
| | | Verifikasi Faktual DTKS |
| | | Bantuan Permodalan Usaha Rumah tangga Miskin |
| | | Alokasi Dana Desa dalam Mendukung arah kebijakan pengentasan kemiskinan |
| Penguatan Kepedulian Sosial dan Pelestarian Nilai Budaya Lokal | Meningkatnya Kepedulian Sosial | Peningkatan nilai – nilai wawasan kebangsaan dalam kehidupan masyarakat |
| | Menguatkan karakteristik kebudayaan | Peningkatan kapasitas kelembagaan kebudayaan |
| | | Penguatan database kebudayaan |
| Penguatan Infrastruktur untuk Mendukung Pengembangan Ekonomi dan Pelayanan Dasar | Meningkatnya Layanan dasar hunian layak huni dan Sumber Daya Air | Peningkatan kapasitas jaringan air minum |
| | | peningkatan kualitas hunian layak huni |
| | Meningkatnya Pemanfaatan Teknologi Informasi Komunikasi | Fasilitasi penggunaan teknologi informasi komunikasi wilayah |
| Penguatan ketahanan Bencana dan kualitas lingkungan Hidup | Meningkatnya Kualitas Lingkungan Hidup | Pengelolaan lingkungan hidup |
| | Meningkatnya Kapasitas Ketangguhan terhadap Bencana | Fasilitasi Kapasitas Ketangguhan terhadap Bencana daerah |
| Penguatan Tata Kelola Pemerintahan dalam Meningkatkan Kualitas Pelayanan Publik, stabilitas Keamanan dan Ketertiban Pada Seluruh Elemen Masyarakat | Meningkatnya stabilitas Keamanan dan Ketertiban | Optimalisasi stabilitas Keamanan dan Ketertiban |
| | Terwujudnya Pemerintahan yang Akuntabel | Penguatan kebijakan penerapan SAKIP |
| | Terwujudnya E-Government | Peningkatan Sinergitas Pengawasan |
| | Meningkatnya | Penguatan Manajemen Risiko |

| PRIORITAS PEMBANGUNAN DAERAH TAHUN 2024 | SASARAN PEMBANGUNAN DAERAH TAHUN 2024 | ARAH KEBIJAKAN PEMBANGUNAN DAERAH TAHUN 2024 |
|---|---|---|
| | kualitas pelayanan publik | |
| | Meningkatnya Kualitas Aparatur Sipil Negara | Pengoptimalan penelitian, pengembangan, pengkajian, invensi, inovasi dan teknologi yang berdampak pada Pembangunan dan peningkatan kesejahteraan masyarakat |
| | | Peningkatan Layanan berbasis Kecamatan |
| | | Kesiapan dan keterjangkauan fasilitas pelayanan publik melalui pemerataan dalam persebaran fasilitas publik baik di desa-desa maupun di setiap kecamatan |
| | | Peningkatan kualitas dan kapasitas aparatur sipil negara Kabupaten Madiun |

Dalam rangka menjabarkan prioritas pembangunan daerah yang merujuk kepada penyelarasan dengan RKP dan RKPD Provinsi Jawa Timur Tahun 2024, maka RKPD Kabupaten Madiun Tahun 2024 telah menetapkan program prioritas, indikator program, pagu anggaran dan perangkat daerah penanggung jawab, sebagai berikut :

Tabel 4.8

Kesesuaian Prioritas Daerah, Program, Indikator Kinerja Program, Pagu Anggaran dan Perangkat Daerah Penanggung Jawab

| PRIORITAS NASIONAL | PRIORITAS PROVINSI JAWA TIMUR | KABUPATEN MADIUN | | | | | |
|---|--|--|---|---|--|-------------------------------|---------------------------------------|
| | | PRIORITAS DAERAH KABUPATEN | SASARAN PEMBANGUNAN DAERAH | PROGRAM RKPD 2024 | INDIKATOR PROGRAM | PAGU ANGGARAN TAHUN 2024 | PERANGKAT DAERAH |
| Memperkuat Ketahanan ekonomi untuk pertumbuhan yang berkualitas dan berkeadilan | Pemulihan Ekonomi Kerakyatan melalui Peningkatan Nilai Tambah Sektor Sekunder dan Pariwisata | Pengoptimalan Ketahanan Ekonomi melalui Nilai Sektor Potensial | Meningkatnya Pertumbuhan Sektor Potensial | Program Perencanaan dan Pembangunan Industri | Jumlah Dokumen Rencana Pembangunan Industri | 566.016.002 | Dinas Tenaga Kerja |
| | | | Meningkatnya Investasi di Daerah | Program Penyediaan dan Pengembangan Sarana Pertanian | Persentase kelompok tani yang mendapatkan sarana pertanian | 2.327.288.723 | Dinas Pertanian dan Perikanan |
| | | | | | Persentase peningkatan jumlah ternak | 615.000.000,00 | Dinas Ketahanan Pangan dan Peternakan |
| | | | | Program Pengendalian Kesehatan Hewan dan Kesehatan Masyarakat Veteriner | | 474.780.000,00 | |
| | | | Program Penyediaan dan Pengembangan Prasarana Pertanian | Persentase peningkatan jumlah prasarana pertanian dalam kondisi baik | 2.403.805.000 | Dinas Pertanian dan Perikanan | |
| | | | Program Penyuluhan Pertanian | Persentase peningkatan kelas kelompok tani | 1.602.500.000 | | |
| | | | | Persentase peningkatan | 101.060.000,00 | Dinas Ketahanan Pangan dan | |

| PRIORITAS NASIONAL | PRIORITAS PROVINSI JAWA TIMUR | KABUPATEN MADIUN | | | | | |
|--------------------|-------------------------------|----------------------------|----------------------------|--|--|--------------------------|--|
| | | PRIORITAS DAERAH KABUPATEN | SASARAN PEMBANGUNAN DAERAH | PROGRAM RKPD 2024 | INDIKATOR PROGRAM | PAGU ANGGARAN TAHUN 2024 | PERANGKAT DAERAH |
| | | | | | | jumlah peternak | |
| | | | | Program Pengelolaan Perikanan Budidaya | Persentase peningkatan produksi perikanan budidaya | 130.000.000 | Dinas Pertanian dan Perikanan |
| | | | | Program Pemberdayaan Usaha Menengah, Usaha Kecil, dan Usaha Mikro (UMKM) | Jumlah SDM usaha mikro yang dibina | 666.000.000,00 | Dinas Perdagangan, Koperasi, dan Usaha Mikro |
| | | | | Program Pengembangan UMKM | Persentase Usaha Mikro Yang Terfasilitasi Pengembangan Produk | 250.000.000,00 | |
| | | | | Program Peningkatan Sarana Distribusi Perdagangan | Jumlah peningkatan sarana distribusi perdagangan yang tersedia | 2.635.457.500,00 | |
| | | | | Program Stabilisasi Harga Barang Kebutuhan Pokok dan Barang Penting | Persentase koefisien variasi harga | 848.517.225,00 | |
| | | | | Program Pemberdayaan Lembaga Kemasyarakatan, Lembaga Adat dan | Persentase Lembaga Kemasyarakatan Desa/Kelurahan yang aktif | 2.063.478.393,00 | Dinas Pemberdayaan Masyarakat dan Desa |

| PRIORITAS NASIONAL | PRIORITAS PROVINSI JAWA TIMUR | KABUPATEN MADIUN | | | | | |
|--|---|--|---|---|---|--------------------------|--|
| | | PRIORITAS DAERAH KABUPATEN | SASARAN PEMBANGUNAN DAERAH | PROGRAM RKPD 2024 | INDIKATOR PROGRAM | PAGU ANGGARAN TAHUN 2024 | PERANGKAT DAERAH |
| | | | | | | | |
| | | | | Masyarakat Hukum Adat | Persentase BUMDesa Maju Persentase Lembaga Ekonomi yang berkembang | | |
| Mengembangkan wilayah untuk mengurangi kesenjangan dan menjamin pemerataan | Penguatan Konektivitas Antar Wilayah dalam Upaya Pemerataan Hasil Pembangunan serta Peningkatan Layanan Infrastruktur | Peningkatan Pembangunan Infrastruktur Penunjang Aksesibilitas Masyarakat | Meningkatnya kualitas sarana dan prasarana infrastruktur penghubung antar wilayah | Program Penyelenggaraan Jalan | Persentase jembatan kondisi mantap Persentase panjang jalan kondisi mantap | 81.041.546.020,00 | Dinas Pekerjaan Umum dan Penataan Ruang |
| | | | | Program Pelayanan Penanaman Modal | Nilai kinerja PTSP | 75.000.000,00 | Dinas Penanaman Modal dan Pelayanan Terpadu Satu Pintu |
| | | | | Program Penyelenggaraan Lalu Lintas dan Angkutan Jalan (LLAJ) | Prosentase sarana prasarana perlengkapan jalan kondisi baik Prosentase Kendaraan laik jalan Prosentase Manajemen rekayasa lalu lintas | 24.004.801.090,00 | Dinas Perhubungan |
| Meningkatkan sumber daya manusia | Peningkatan kualitas pendidikan, | Pengoptimalan Akses Pelayanan Kesehatan, | Meningkatnya Kualitas Pendidikan | Program Pengelolaan Pendidikan | Persentase satuan pendidikan SD terakreditasi A | 157.418.382.050,00 | Dinas Pendidikan dan Kebudayaan |

| PRIORITAS NASIONAL | PRIORITAS PROVINSI JAWA TIMUR | KABUPATEN MADIUN | | | | | |
|------------------------------------|---|--|---|---|--|--------------------------------------|------------------|
| | | PRIORITAS DAERAH KABUPATEN | SASARAN PEMBANGUNAN DAERAH | PROGRAM RKPD 2024 | INDIKATOR PROGRAM | PAGU ANGGARAN TAHUN 2024 | PERANGKAT DAERAH |
| berkualitas dan berdaya saing | kesehatan, produktivitas dan daya saing ketenagakerjaan, serta pengentasan kemiskinan | Pendidikan, Pemberdayaan Keluarga, Daya Saing Ketenagakerjaan Dalam Pengentasan Kemiskinan | Masyarakat | | Persentase satuan pendidikan SMP terakreditasi A | | |
| | | | | | Persentase satuan pendidikan PAUD yang terakreditasi minimal B | | |
| | | | | | Persentase satuan pendidikan kesetaraan yang terakreditasi minimal C | | |
| | | Meningkatnya Kualitas Kesehatan Masyarakat | Program Peningkatan Kapasitas Sumber Daya Manusia Kesehatan | | 2.682.327.800,00 | Dinas Kesehatan | |
| | | Meningkatnya Kualitas SDM Ketenagakerjaan | Program Hubungan Industrial | Persentase perusahaan yang menerapkan tata kelola kerja yang layak | 179.768.770,00 | Dinas Tenaga Kerja dan Perindustrian | |
| | | | | Persentase perselisihan hubungan industrial yang diselesaikan diluar pengadilan | | | |
| Meningkatnya Pendapatan masyarakat | Program Pemberdayaan Sosial | Persentase Kelompok Masyarakat Miskin PPKS | 918.014.638,00 | Dinas Sosial | | | |

| PRIORITAS NASIONAL | PRIORITAS PROVINSI JAWA TIMUR | KABUPATEN MADIUN | | | | | |
|--------------------|-------------------------------|----------------------------|---|---|---|--------------------------|------------------|
| | | PRIORITAS DAERAH KABUPATEN | SASARAN PEMBANGUNAN DAERAH | PROGRAM RKPD 2024 | INDIKATOR PROGRAM | PAGU ANGGARAN TAHUN 2024 | PERANGKAT DAERAH |
| | | | | | | | |
| | | | | | Kewenangan Pemberdayaan Sosial yang Dibina dan Diberdayakan | | |
| | | | | | Persentase PSKS yang Dibina dan Diberdayakan | | |
| | | | Menurunnya Beban Pengeluaran Masyarakat | Program Pemberdayaan Masyarakat Bidang Kesehatan | Persentase UKBM yang dilakukan pembinaan | 588.930.870,00 | |
| | | | | | Angka Kematian Bayi | | |
| | | | | | Angka Kematian Ibu | | |
| | | | | | Persentase Capaian Standar Pelayanan Minimal (SPM) Rumah Sakit | | |
| | | | | Program Pemenuhan Upaya Kesehatan Perorangan dan Upaya Kesehatan Masyarakat | Persentase pemenuhan sarana, prasarana, dan peralatan puskesmas | 67.242.824.094,00 | Dinas Kesehatan |
| | | | | | Persentase pemenuhan tenaga kesehatan pada puskesmas (9 tenaga kesehatan) | | |

| PRIORITAS NASIONAL | PRIORITAS PROVINSI JAWA TIMUR | KABUPATEN MADIUN | | | | | |
|--------------------|-------------------------------|----------------------------|----------------------------|---|--|--------------------------|--------------------------------------|
| | | PRIORITAS DAERAH KABUPATEN | SASARAN PEMBANGUNAN DAERAH | PROGRAM RKPD 2024 | INDIKATOR PROGRAM | PAGU ANGGARAN TAHUN 2024 | PERANGKAT DAERAH |
| | | | | | | | |
| | | | | | Prevalensi Balita Stunting | | |
| | | | | Program Sediaan Farmasi, Alat Kesehatan dan Makanan Minuman | Persentase pemenuhan kebutuhan sediaan farmasi sesuai kebutuhan | 611.118.371,00 | |
| | | | | Program Penempatan Tenaga Kerja | Persentase penempatan tenaga kerja | 426.284.600,00 | Dinas Tenaga Kerja dan Perindustrian |
| | | | | Program Pelatihan Kerja dan Produktivitas Tenaga Kerja | Persentase peserta pelatihan yang bersertifikat | 2.404.710.426,00 | Dinas Tenaga Kerja dan Perindustrian |
| | | | | Program Rehabilitasi Sosial | Prosentase PPKS yang Tertangani | 1.530.439.664,00 | |
| | | | | Program Perlindungan dan Jaminan Sosial | Persentase Masyarakat Miskin yang mendapat bantuan tepat sasaran (PKH dan Keluarga Miskin Kewenangan Kab/Kota) | 7.215.800.000,00 | Dinas Sosial |
| | | | | | Persentase Masyarakat miskin yang mendapatkan Jaminan Kesehatan | | |

| PRIORITAS NASIONAL | PRIORITAS PROVINSI JAWA TIMUR | KABUPATEN MADIUN | | | | | |
|--|--|--|--|--|--|--------------------------|---|
| | | PRIORITAS DAERAH KABUPATEN | SASARAN PEMBANGUNAN DAERAH | PROGRAM RKPD 2024 | INDIKATOR PROGRAM | PAGU ANGGARAN TAHUN 2024 | PERANGKAT DAERAH |
| Revolusi Mental dan pembangunan kebudayaan; | Peningkatan Kepedulian Sosial dan Pelestarian Nilai-Nilai Budaya Lokal | Penguatan Kepedulian Sosial dan Pelestarian Nilai Budaya Lokal | Meningkatnya Kepedulian Sosial | Program Pembinaan dan Pengembangan Ketahanan Ekonomi, Sosial, dan Budaya | Indeks Toleransi | 137.949.500,00 | Badan Kesatuan Bangsa dan Politik |
| | | | Menguatkan karakteristik kebudayaan | Program Pengembangan Kebudayaan | Persentase budaya lokal yang dilestarikan | 2.892.330.900,00 | Dinas Pendidikan dan Kebudayaan |
| Memperkuat Infrastruktur untuk mendukung pengembangan ekonomi dan pelayanan dasar; | Peningkatan kemandirian pangan, dan pengelolaan sumber daya energi | Penguatan Infrastruktur untuk Mendukung Pengembangan Ekonomi dan Pelayanan Dasar | Meningkatnya Layanan dasar hunian layak huni dan Sumber Daya Air | Program Pengelolaan dan Pengembangan Sistem Penyediaan Air Minum | Persentase Layanan Sanitasi Layak Layanan Air Minum | 23.293.412.579,00 | Dinas Pekerjaan Umum dan Penataan Ruang |
| | | | | Program Pengembangan Perumahan | Persentase rumah tidak layak huni yang tertangani | 443.580.000,00 | Dinas Perumahan dan Kawasan Permukiman |
| | | | | | Prosentase rumah layak huni yang terbangun bagi korban bencana | | |
| | | | Persentase rumah layak huni yang terbangun bagi masyarakat yang terkena relokasi program Pemerintah Daerah | | | | |
| Meningkatnya Pemanfaatan Teknologi | Program Pengelolaan Aplikasi | Persentase perangkat daerah yang menerapkan | 2.411.088.500,00 | Dinas Komunikasi dan Informatika | | | |

| PRIORITAS NASIONAL | PRIORITAS PROVINSI JAWA TIMUR | KABUPATEN MADIUN | | | | | |
|---|---|---|--|--|--|--------------------------|--|
| | | PRIORITAS DAERAH KABUPATEN | SASARAN PEMBANGUNAN DAERAH | PROGRAM RKPD 2024 | INDIKATOR PROGRAM | PAGU ANGGARAN TAHUN 2024 | PERANGKAT DAERAH |
| | | | Informasi Komunikasi | Informatika | aplikasi layanan SPBE | | |
| Membangun Lingkungan hidup, meningkatkan ketahanan bencana dan perubahan iklim; | Peningkatan ketahanan Bencana dan kualitas lingkungan hidup | Penguatan ketahanan Bencana dan kualitas lingkungan hidup | Meningkatnya Kualitas Lingkungan Hidup | Program Pengelolaan Persampahan | Persentase sampah yang tertangani | 4.415.266.901,00 | Dinas Lingkungan Hidup |
| | | | Peningkatan Kapasitas Ketangguhan terhadap Bencana | Program Penanggulangan Bencana | Jumlah Warga Negara di Kawasan Rawan Bencana yang memperoleh layanan Mitigasi | 2.188.318.577,00 | Badan Penanggulangan Bencana Daerah |
| | | | | Persentase Kejadian Bencana yang Ditangani | | | |
| | | | | | Persentase Pemulihan Pasca Bencana yang Direalisasikan | | |
| Memperkuat Stabilitas Polhukhankam dan Transformasi Pelayanan Publik | Peningkatan Ketenteraman, Ketertiban Umum dan Peningkatan Kualitas Pelayanan Publik bagi Masyarakat di Jawa Timur | Penguatan Tata Kelola Pemerintahan dalam Meningkatkan Kualitas Pelayanan Publik dan Stabilitas Keamanan, Ketertiban pada Seluruh Elemen | Meningkatnya stabilitas Keamanan dan Ketertiban | Program Peningkatan Ketenteraman dan Ketertiban Umum | Persentase kasus ketentraman dan ketertiban umum yang diselesaikan sesuai ketentuan | 3.573.580.750,00 | Satuan Polisi Pamong Praja dan Pemadam Kebakaran |
| | | | | | Persentase kasus pelanggaran perda dan perkara yang diselesaikan sesuai dengan ketentuan | | |

| PRIORITAS NASIONAL | PRIORITAS PROVINSI JAWA TIMUR | KABUPATEN MADIUN | | | | | | |
|--------------------|-------------------------------|----------------------------|---|--|---|---|---|---|
| | | PRIORITAS DAERAH KABUPATEN | SASARAN PEMBANGUNAN DAERAH | PROGRAM RKPD 2024 | INDIKATOR PROGRAM | PAGU ANGGARAN TAHUN 2024 | PERANGKAT DAERAH | |
| | | Masyarakat | Terwujudnya Pemerintahan yang Akuntabel | Program penunjang urusan pemerintahan daerah kabupaten/kota | | 25.530.981.064,00 | Bagian Umum | |
| | | | | | | | 612.552.521,00 | Bagian Organisasi |
| | | | | | | Persentase kegiatan keprotokolan dan komunikasi Pimpinan yang di fasilitasi | 1.309.668.723,00 | Bagian Protokol dan Komunikasi Pimpinan |
| | | | Terwujudnya E-Government | Program Kepegawaian Daerah | | 2.152.543.737,00 | Badan Kepegawaian dan Pengembangan Sumber Daya Manusia | |
| | | | Meningkatnya kualitas pelayanan publik | Program Pengembangan Sumber Daya Manusia | Persentase ASN yang mengikuti pengembangan kompetensi | 1.103.853.925,00 | Badan Kepegawaian dan Pengembangan Sumber Daya Manusia | |
| | | | Meningkatnya Kualitas Aparatur Sipil Negara | Program Perencanaan, Pengendalian, dan Evaluasi Pembangunan Daerah | Presentase perencanaan pembangunan daerah sesuai ketentuan Presentase Kualitas Pengendalian dan Evaluasi Pembangunan | 2.334.909.077,00 | Badan Perencanaan Pembangunan, Riset dan Inovasi Daerah | |

| PRIORITAS NASIONAL | PRIORITAS PROVINSI JAWA TIMUR | KABUPATEN MADIUN | | | | | |
|--------------------|-------------------------------|----------------------------|----------------------------|---|---|--------------------------|---|
| | | PRIORITAS DAERAH KABUPATEN | SASARAN PEMBANGUNAN DAERAH | PROGRAM RKPD 2024 | INDIKATOR PROGRAM | PAGU ANGGARAN TAHUN 2024 | PERANGKAT DAERAH |
| | | | | | | sesuai ketentuan | |
| | | | | Program Perumusan Kebijakan, Pendampingan dan Asistensi | Persentase terlaksananya Perumusan Kebijakan, Pendampingan dan Asistensi | 945.000.000,00 | Inspektorat |
| | | | | Program Penelitian dan Pengembangan Daerah | Presentase pemanfaatan hasil kelitbangan yang ditindaklanjuti Presentase perangkat daerah yang difasilitasi dalam penerapan inovasi daerah | 987.016.849,00 | Badan Perencanaan Pembangunan, Riset dan Inovasi Daerah |

4.2.4 Standart Pelayanan Minimal (SPM)

Sebagaimana ketentuan dalam Pasal 18 ayat (3) Undang – Undang Nomor 23 Tahun 2014 tentang Pemerintahan Daerah maka pemerintah menerbitkan Peraturan Pemerintah Nomor 2 Tahun 2018 tentang Standar Pelayanan Minimal menggantikan Peraturan Pemerintah Nomor 65 Tahun 2005 tentang Pedoman Penyusunan dan Penerapan Standar Pelayanan Minimal.

Dalam peraturan ini disebutkan bahwa Standar Pelayanan Minimal atau disingkat SPM merupakan ketentuan mengenai jenis dan mutu pelayanan dasar yang merupakan urusan pemerintah wajib yang berhak diperoleh setiap warga negara secara minimal. Pelayanan dasar dimaksud adalah pelayanan publik untuk memenuhi kebutuhan dasar warga negara.

Pelayanan dasar dalam Standar Pelayanan Minimal merupakan urusan pemerintah wajib yang diselenggarakan pemerintah. Urusan pemerintah wajib yang berkaitan dengan pelayanan dasar yang selanjutnya menjadi jenis SPM terdiri atas :

1. Pendidikan

Layanan dasar Standar Pelayanan Minimal (SPM) terdiri dari :

- a. Pendidikan anak usia dini
- b. Pendidikan dasar
- c. Pendidikan kesetaraan

2. Kesehatan

Layanan dasar Standar Pelayanan Minimal (SPM) terdiri dari :

- d. Pelayanan kesehatan ibu hamil
- e. Pelayanan kesehatan ibu bersalin
- f. Pelayanan kesehatan bayi baru lahir
- g. Pelayanan kesehatan pada usia pendidikan dasar

3. Pekerjaan Umum dan Penataan Ruang

Layanan dasar Standar Pelayanan Minimal (SPM) terdiri dari :

- h. Pemenuhan kebutuhan air minum sehari – hari
- i. Penyediaan pelayanan pengolahan air limbah domestik

4. Perumahan Rakyat dan Kawasan Pemukiman

Layanan dasar Standar Pelayanan Minimal (SPM) terdiri dari :

- j. Penyediaan dan rehabilitasi rumah yang layak huni bagi korban bencana kabupaten

- k. Fasilitasi penyediaan rumah yang layak huni bagi masyarakat yang terkena relokasi program pemerintah daerah
5. Ketentraman, ketertiban umum dan perlindungan masyarakat
- Layanan dasar Standar Pelayanan Minimal (SPM) terdiri dari :
- l. Pelayanan ketentraman dan ketertiban umum
 - m. Pelayanan informasi rawan bencana
 - n. Pelayanan pencegahan dan kesiapsiagaan terhadap bencana
 - o. Pelayanan penyelamatan dan evaluasi korban bencana
 - p. Pelayanan penyelamatan dan evaluasi korban
6. Sosial
- Layanan dasar Standar Pelayanan Minimal (SPM) terdiri dari :
- q. Rehabilitasi sosial dasar penyandang disabilitas telantar di luar panti
 - r. Rehabilitasi sosial dasar anak terlantar di luar panti
 - s. Rehabilitasi sosial dasar lanjut usia terlantar diluar panti
 - t. Rehabilitasi sosial dasar tuna sosial khususnya gelandangan dan pengemis di luar panti
 - u. Perlindungan dan jaminan sosial pada saat dan setelah tanggap darurat bencana bagi korban bencana

Kebijakan Pencapaian SPM di Kabupaten Madiun :

1. bidang pendidikan dilaksanakan oleh Dinas Pendidikan dan Kebudayaan Kabupaten Madiun. Arah kebijakan pencapaian SPM difokuskan pada peningkatan kualitas pendidikan, dengan Program Prioritas Pengelolaan Pendidikan diupayakan dapat meningkatkan kinerja Angka Partisipasi Sekolah PAUD, Angka Partisipasi Sekolah Pendidikan Dasar, Angka partisipasi pendidikan kesetaraan, Rerata kemampuan literasi SD, Rerata kemampuan literasi SMP, Rerata kemampuan Numerasi SD, Rerata kemampuan Numerasi SMP, Indeks Iklim Keamanan SD, Indeks Iklim Keamanan SMP, Indeks Iklim Kebinekaan SD, Indeks Iklim Kebinekaan SMP, Indeks Inklusivitas SD, Indeks Inklusivitas SMP, dan Persentase satuan pendidikan PAUD yang terakreditasi minimal B. Yang didukung dengan anggaran Program Pengelolaan Pendidikan pada tahun 2024 sebesar Rp 159.227.068.947,-
2. Bidang Kesehatan dilaksanakan oleh Dinas Kesehatan, yang didukung oleh kinerja 26 (dua puluh enam) Puskesmas dan 2 (dua) RSUD dalam rangka meningkatkan kualitas Kesehatan Masyarakat. Peningkatan SPM bidang Kesehatan, dilakukan intervensi melalui Prioritas Program Pemenuhan Upaya Kesehatan Perorangan dan Upaya Kesehatan

Masyarakat, dengan dukungan anggaran tahun 2024 sebesar 122.022.065.739,-.

3. Bidang Pekerjaan Umum dan Penataan Ruang dilaksanakan oleh Dinas Panjang irigasi dalam kondisi baik di Kabupaten Madiun dari tahun 2017 sampai tahun 2020 terus mengalami kenaikan. Panjang saluran irigasi primer 245.416 m, irigasi sekunder 87.315 m. Pada tahun 2020 terjadi pandemi Covid-19 sehingga dilaksanakan refocusing yang menyebabkan penurunan capaian panjang irigasi kondisi baik.
4. Bidang Perumahan Rakyat dan Kawasan Permukiman Adanya fluktuasi penanganan RTLH setiap tahun disebabkan perubahan kebijakan anggaran, baik dari APBD kabupaten, APBD Provinsi maupun APBN. Berdasarkan SK Bupati Nomor 188.45/691/KPTS/402.3013/2021 tentang Penetapan Lokasi Perumahan Kumuh dan Permukiman Kumuh di Kabupaten Madiun, luas area kumuh 320,1 Ha, dilaksanakan pengurangan areal kumuh sampai dengan Tahun 2022 seluas 54,34 Ha, sehingga sisa luasan kumuh 265,67 Ha. Pelaksanaan SPM pada urusan Perumahan dan Kawasan Permukiman dilaksanakan penganggaran setiap tahunnya. Akan tetapi, untuk pelaksanaan penanganan Rumah Tidak Layak Huni bagi Korban Bencana selama ini dilaksanakan oleh BPBD, dan belum ada relokasi rumah karena adanya program pemerintah. Capaian SPM pada Dinas Perumahan dan Kawasan Permukiman tidak ada kegiatan karena tidak ada bencana/relokasi program pemerintah atau karena tidak ada anggaran atau tidak terlaksana kegiatan penanganannya.
5. Bidang Ketentraman, Ketertiban Umum serta Perlindungan Masyarakat dilaksanakan oleh Badan Penanggulangan Bencana Daerah dan Satuan Polisi Pamong Praja. Arah kebijakan pencapaian SPM Bidang Ketentraman, Ketertiban Umum serta Perlindungan Masyarakat difokuskan pada peningkatan stabilitas ketenteraman dan ketertiban, dengan Program Prioritas Program Peningkatan Ketenteraman Dan Ketertiban Umum diupayakan dapat meningkatkan Persentase Gangguan Trantibum yang dapat diselesaikan dan Persentase Perda dan Perkada yang ditegakkan, dengan didukung anggaran pada Tahun 2024 sebesar Rp. 2.355.797.180,-. Sedangkan arah kebijakan pencapaian SPM Bidang Ketentraman, Ketertiban Umum serta Perlindungan Masyarakat sub Urusan Bencana pada Program Pencegahan, Penanggulangan, Penyelamatan Kebakaran Dan

Penyelamatan Non Kebakaran difokuskan pada peningkatan Persentase pelayanan penyelamatan dan evakuasi korban Kebakaran dan Waktu tanggap (response time), dengan didukung anggaran pada Tahun 2024 sebesar Rp. 4.827.291.699,- Untuk arah kebijakan pencapaian SPM Bidang Ketentraman, Ketertiban Umum serta Perlindungan Masyarakat sub Urusan Bencana pada Program Penanggulangan Bencana Daerah difokuskan pada peningkatan Jumlah warga negara yang memperoleh layanan pencegahan dan kesiapsiagaan terhadap bencana, Persentase Jumlah Korban Berhasil Dicari, Ditolong dan Dievakuasi terhadap Kejadian Bencana, dan Persentase Penyusunan Dokumen Kebencanaan, Yang didukung dengan anggaran pada tahun 2024 sebesar Rp Rp 2.051.910.514,-

6. Bidang Sosial dilaksanakan oleh Dinas Sosial dengan arah kebijakan Pemberian Perlindungan dan Jaminan Sosial bagi PPKS, dengan intervensi prioritas pada Program Pemberdayaan Sosial, Program Rehabilitasi Sosial, Program Penanganan Bencana, dan Program Perlindungan dan Jaminan Sosial, yang didukung oleh anggaran sebesar 10.071.460.095

Disamping prioritas pembangunan yang telah ditetapkan pada uraian terdahulu, peningkatan capaian Standart Pelayanan Minimal (SPM) juga menjadi prioritas dalam RKPD tahun 2024. Program, kegiatan dan sub kegiatan harus mendukung pemenuhan SPM.

4.3 Pelaksanaan Pemilu Dan Pilkada Serentak

Pada Tahun 2024 akan menjadi tahun politik besar-besaran di Indonesia. Pada tahun tersebut, pemilihan umum (pemilu) dan pemilihan kepala daerah (pilkada) bakal digelar serentak. Pemilu dilaksanakan pada 14 Februari 2024 untuk memilih presiden dan wakil presiden, anggota dewan perwakilan rakyat (DPR) RI, dewan perwakilan daerah (DPD) RI, serta dewan perwakilan rakyat daerah (DPRD) provinsi dan kabupaten/kota. Sementara, Pilkada Serentak akan digelar pada 27 November 2024. Melalui gelaran pilkada, akan dipilih gubernur dan wakil gubernur, bupati dan wakil bupati, serta wali kota dan wakil wali kota di seluruh Indonesia. Ini akan menjadi pemilihan pertama yang terbesar di Indonesia. Sebab, sebelumnya, pemilu dan pilkada belum pernah dilaksanakan di tahun yang sama

Ketentuan mengenai penyelenggaraan pemilu diatur dalam Pasal 22E Ayat (1) Undang-Undang Dasar (UUD) 1945 yang menyatakan bahwa pemilu dilaksanakan secara langsung, umum, bebas, rahasia, jujur, dan adil setiap

lima tahun sekali. Sebelum ini, pemilu terakhir digelar pada 2019. Artinya, pemilu selanjutnya harus diselenggarakan pada 2024.

Pelaksanaan pilkada serentak nasional pada tahun 2024 merupakan amanat Pasal 201 ayat (8) UU 10/2016. Ketentuan tersebut menegaskan, Pemungutan suara serentak nasional dalam Pemilihan Gubernur dan Wakil Gubernur, Bupati dan Wakil Bupati, serta Wali Kota dan Wakil Wali Kota di seluruh wilayah Negara Kesatuan Republik Indonesia dilaksanakan pada bulan November 2024.

Pemilu pada dasarnya bertujuan untuk membentuk pemerintahan di pusat dan daerah. Melalui pemilu, jabatan pemerintahan nasional yang meliputi presiden, anggota DPR, dan anggota DPD akan terisi. Begitu pula dengan jabatan pemerintah daerah yang mencakup kepala daerah serta anggota DPRD. Menyerentakkan pemilu dan pilkada pada tahun yang sama dinilai akan menghasilkan pemerintahan yang stabil.

Pemilu dan Pilkada serentak 2024 akan menjadi kerja besar dan kerja keras semua pihak. Disamping itu juga berimplikasi pada membengkaknya anggaran.

4.4 Pokok-Pokok Pikiran DPRD

Sebagaimana tertuang dalam Peraturan Menteri Dalam Negeri Nomor 86 Tahun 2017 bahwa dalam penyusunan RKPD DPRD memberikan saran dan pendapat berupa pokok-pokok pikiran DPRD. Pokok-pokok Pikiran DPRD merupakan kajian permasalahan pembangunan daerah yang diperoleh berdasarkan rapat dengar pendapat dan/atau rapat hasil penyerapan aspirasi melalui reses/penjaringan aspirasi masyarakat sebagai bahan perumusan kegiatan, lokasi kegiatan dan kelompok sasaran yang selaras dengan pencapaian sasaran pembangunan yang telah ditetapkan dalam Peraturan Bupati tentang RPD. Disamping selaras dengan sasaran dan prioritas pembangunan pokok-pokok pikiran juga harus memperhatikan ketersediaan kapasitas riil anggaran.

BAB V

RENCANA KERJA DAN PENDANAAN DAERAH

Rencana program dan kegiatan prioritas merupakan uraian rinci yang menjelaskan nama program, nama kegiatan, indikator keluaran (*output*) kegiatan maupun keluaran program (*outcome*), sasaran dari kegiatan, satuan, volume, target serta pagu indikatif pendanaannya. Klasifikasi program dan kegiatan dituangkan secara lengkap dalam matrik Rencana Kerja Perangkat Daerah (PD).

Untuk mewujudkan keselarasan, kejelasan, dan ketertiban perencanaan pembangunan dan pengelolaan keuangan daerah, RKPD 2024 berpedoman pada Permendagri Nomor 90 Tahun 2019 tentang Klasifikasi, Kodifikasi, dan Nomenklatur Perencanaan Pembangunan Daerah dan Keuangan Daerah, dan Keputusan Menteri Dalam Negeri Nomor 050-5889 Tahun 2021 tentang hasil verifikasi dan validasi, pemutakhiran klasifikasi, kodefikasi, dan nomenklatur perencanaan pembangunan dan keuangan daerah dengan dukungan system informasi pemerintahan daerah (SIPD) secara elektronik sehingga dapat memberikan kontribusi secara langsung dalam mengintegrasikan dan menyelaraskan proses bisnis pelayanan public pemerintah daerah terkait perencanaan pembangunan dan keuangan daerah.

Rencana Kerja Pembangunan Daerah (RKPD) Kabupaten Madiun Tahun 2024 merupakan gambaran rencana prioritas pembangunan Pemerintah Kabupaten Madiun yang akan dilaksanakan pada Tahun Anggaran 2024 berdasarkan evaluasi capaian hasil pembangunan Tahun Anggaran 2022 dan evaluasi pelaksanaan RKPD Tahun 2022. Evaluasi dilakukan untuk mengidentifikasi permasalahan pembangunan yang telah dilaksanakan, untuk kemudian dibuat analisisnya sebagai bahan perencanaan pembangunan selanjutnya.

Adapun Program dan Kegiatan Perangkat Daerah Kabupaten Madiun Tahun 2024 adalah sebagaimana disajikan dalam tabel berikut:

Tabel 5.1
Program dan Kegiatan Perangkat Daerah Kabupaten Madiun Tahun 2024

| No | Perangkat Daerah | Plafon Anggaran (Rp),00 |
|-----------|---------------------------------|--------------------------------|
| 1 | Dinas Pendidikan dan Kebudayaan | 572,237,283,445 |
| 2 | Dinas Kesehatan | 419,942,217,843 |

| No | Perangkat Daerah | Plafon Anggaran (Rp),00 |
|-----------|---|--------------------------------|
| 3 | Dinas PU dan Penataan Ruang | 186,970,962,645 |
| 4 | Dinas Perumahan dan Kawasan Pemukiman | 16,735,132,548 |
| 5 | Badan Kesatuan Bangsa dan Politik Dalam Negeri | 12,671,005,166 |
| 6 | Satuan Polisi Pamong Praja | 16,041,573,827 |
| 7 | Badan Penanggulangan Bencana Daerah | 4,733,822,927 |
| 8 | Dinas Sosial | 15,685,327,611 |
| 9 | Dinas Tenaga Kerja dan Perindustrian | 8,885,640,105 |
| 10 | Dinas Ketahanan Pangan dan Peternakan | 7,390,811,684 |
| 11 | Dinas Lingkungan Hidup | 26,819,613,953 |
| 12 | Dinas Kependudukan dan Pencatatan Sipil | 5,444,549,356 |
| 13 | Dinas Pemberdayaan Masyarakat dan Desa | 12,205,098,807 |
| 14 | Dinas Pengendalian Penduduk, Keluarga Berencana dan Perlindungan Perempuan dan Anak | 18,156,154,335 |
| 15 | Dinas Perhubungan | 31,128,631,663 |
| 16 | Dinas Komunikasi dan Informatika | 8,997,667,977 |
| 17 | Dinas Perdagangan, Koperasi dan Usaha Mikro | 14,088,821,452 |
| 18 | Dinas Penanaman Modal dan Pelayanan Terpadu Satu Pintu | 4,472,703,933 |
| 19 | Dinas Pariwisata Pemuda dan Olah Raga | 11,358,956,646 |
| 20 | Dinas Perpustakaan dan Kearsipan | 4,661,910,300 |
| 21 | Dinas Pertanian dan Perikanan | 22,215,616,541 |
| 22 | Bagian Administrasi Pemerintahan | 1,184,064,070 |
| 23 | Bagian Hukum | 1,502,915,696 |
| 24 | Bag Pengadaan Barang dan Jasa | 785,000,000 |
| 25 | Bag Kesejahteraan Rakyat | 13,554,200,000 |
| 26 | Bag Perekonomian | 680,000,000 |
| 27 | Bag Umum | 25,530,981,064 |
| 28 | Bag Organisasi | 612,552,521 |
| 29 | Bag Protokol dan Komunikasi Pimpinan | 1,309,668,723 |

| No | Perangkat Daerah | Plafon Anggaran (Rp),00 |
|-----------|--|--------------------------------|
| 30 | Bag Administrasi Pembangunan | 648,226,925 |
| 31 | Sekretariat DPRD dan Dewan Perwakilan Rakyat Daerah | 61,535,814,327 |
| 32 | Kecamatan Balerejo | 2,690,630,418 |
| 33 | Kecamatan Dagangan | 3,010,364,271 |
| 34 | Kecamatan Dolopo | 4,250,612,421 |
| 35 | Kelurahan Bangunsari Dolopo | 700,000,000 |
| 36 | Kelurahan Mlilir | 700,000,000 |
| 37 | Kecamatan Geger | 2,833,026,399 |
| 38 | Kecamatan Gemarang | 2,093,777,984 |
| 39 | Kecamatan Jiwan | 3,036,323,000 |
| 40 | Kecamatan Kebonsari | 2,375,756,744 |
| 41 | Kecamatan Kare | 2,360,824,747 |
| 42 | Kecamatan Madiun | 3,964,011,761 |
| 43 | Kelurahan Nglames | 700,000,000 |
| 44 | Kecamatan Mejayan | 284,000,000 |
| 45 | Kelurahan Bangunsari Mejayan | 634,000,000 |
| 46 | Kelurahan Krajan | 641,500,000 |
| 47 | Kelurahan Pandean | 50,165,909 |
| 48 | Kecamatan Pilangkenceng | 2,329,340,938 |
| 49 | Kecamatan Sawahan | 3,005,764,751 |
| 50 | Kecamatan Saradan | 3,151,635,816 |
| 51 | Kecamatan Wungu | 4,563,720,845 |
| 52 | Kelurahan Wungu | 760,000,000 |
| 53 | Kelurahan Munggut | 700,000,000 |
| 54 | Kecamatan Wonoasri | 2,366,306,974 |
| 55 | Inspektorat | 10,390,412,021 |
| 56 | Badan Perencanaan Pembangunan Riset dan Inovasi Daerah | 12,422,166,123 |

| No | Perangkat Daerah | Plafon Anggaran (Rp),00 |
|------------------------|---|----------------------------|
| 57 | Badan Pengelolaan Keuangan dan Aset Daerah | 69,142,163,971 |
| 59 | Badan Pendapatan Daerah | 13,476,687,899 |
| 60 | Badan Kepegawaian dan Pengembangan Sumber Daya Manusia | 8,244,018,876 |
| JUMLAH ANGGARAN | | 2,103,031,848,226 |

Adapun rencana kerja dan pendanaan daerah Kabupaten Madiun Tahun 2024 pada masing- masing Perangkat Daerah secara rinci adalah sebagai berikut:

**RENCANA KERJA ORGANISASI PERANGKAT DAERAH (RENJA OPD)
DINAS PENDIDIKAN DAN KEBUDAYAAN KAB. MADIUN
TAHUN 2024**

| NO | KODE | URUSAN / BIDANG URUSAN / PROGRAM / KEGIATAN / SUB KEGIATAN | INDIKATOR PROGRAM / KEGIATAN / SUB KEGIATAN | TARGET AKHIR PERIODE RENSTRA OPD | REALISASI CAPAIAN RENJA OPD TAHUN 2022 | PRAKIRAAN CAPAIAN TARGET RENJA OPD TAHUN 2023 | CAPAIAN KINERJA DAN KERANGKA PENDANAAN | | | | | KELOMPOK SASARAN | PRAKIRAAN MAJU RENCANA TAHUN 2025 | | PERANGKAT DAERAH PENANGGUNG JAWAB | | |
|----|-----------------|--|--|--|---|---|---|---------------------------|---|------------------------------------|-----------|---|--|---|--------------------------------------|------------------------------------|------------------------------------|
| | | | | | | | TARGET 2024 | PAGU INDIKATIF (Rp) | LOKASI | SUMBER DANA | PRIORITAS | | TARGET | PAGU INDIKATIF (Rp) | | | |
| | | | | | | | | | | | NASIONAL | | | | | DAERAH | |
| 1 | 2 | 3 | 4 | 5 | 6 | 7 | 8 | 9 | 10 | 11 | 12 | 13 | 14 | 15 | 16 | 17 | |
| | | DINAS PENDIDIKAN DAN KEBUDAYAAN | | | | | | 572.237.283.445,00 | | | | | | 605.961.269.852,00 | | | |
| | 1 | URUSAN PEMERINTAHAN WAJIB YANG BERKAITAN DENGAN PELAYANAN DASAR | | | | | | 568.959.245.794,00 | | | | | | | 602.754.859.928,00 | | |
| | 1.01 | URUSAN PEMERINTAHAN BIDANG PENDIDIKAN | | | | | | 568.959.245.794,00 | | | | | | | 602.754.859.928,00 | | |
| 1. | 1.01.01 | PROGRAM PENUNJANG URUSAN PEMERINTAHAN DAERAH KABUPATEN/KOTA | <i>Nilai Pengawasan Kearsipan Internal Kepuasan ASN terhadap pelayanan kesekretariatan Perangkat Daerah Nilai SAKIP Perangkat Daerah</i> | 71,74 nilai | | | 60,94 nilai 96,54 persen 87,98 nilai | 411.395.935.234,00 | | | | | | 60,94 nilai 96,54 persen 87,98 nilai | 437.221.669.767,00 | | |
| | 1.01.01.2.01 | Perencanaan, Penggangan, dan Evaluasi Kinerja Perangkat Daerah | <i>Persentase Dokumen perencanaan, pengangan dan evaluasi kinerja yang tersusun sesuai dengan aturan</i> | 100 Persen | | | 100 Persen | 593.110.838,00 | | | | - | P.D.6 Penguatan ketahanan Bencana dan kualitas lingkungan Hidup | - | 100 Persen | 622.766.380,00 | DINAS PENDIDIKAN DAN KEBUDAYAAN |
| | 1.01.01.2.01.01 | Penyusunan Dokumen Perencanaan Perangkat Daerah | | | | | | | | | | | | | | | |
| | | | <i>Jumlah Dokumen Perencanaan Perangkat Daerah</i> | | | | 12 Dokumen | 451.612.605,00 | - Kab. Madiun, Semua Kecamatan, Semua Kel/Desa | PENDAPATAN ASLI DAERAH (PAD) | - | P.D.6 Penguatan ketahanan Bencana dan kualitas lingkungan Hidup | - | 12 Dokumen | 474.193.235,00 | DINAS PENDIDIKAN DAN KEBUDAYAAN | |
| | 1.01.01.2.01.07 | Evaluasi Kinerja Perangkat Daerah | | | | | | | | | | | | | | | |
| | | | <i>Jumlah Laporan Evaluasi Kinerja Perangkat Daerah</i> | 33 Laporan | | | 22 Laporan | 141.498.233,00 | - Kab. Madiun, Madiun, Nglames | PENDAPATAN ASLI DAERAH (PAD) | - | PP3 - Peni ngkatan Kualitas Pendidikan, Kesehatan, Produktivita s dan Daya Saing Kete nagakerjaa n serta Pen gentasan Kemiskinan P.D.6 Penguatan ketahanan Bencana dan kualitas lingkungan Hidup | - | 22 Laporan | 148.573.145,00 | DINAS PENDIDIKAN DAN KEBUDAYAAN | |

| NO | KODE | URUSAN / BIDANG URUSAN / PROGRAM / KEGIATAN / SUB KEGIATAN | INDIKATOR PROGRAM / KEGIATAN / SUB KEGIATAN | TARGET AKHIR PERIODE RENSTRA OPD | REALISASI CAPAIAN RENJA OPD TAHUN 2022 | PRAKIRAAN CAPAIAN TARGET RENJA OPD TAHUN 2023 | CAPAIAN KINERJA DAN KERANGKA PENDANAAN | | | | | | KELOMPOK SASARAN | PRAKIRAAN MAJU RENCANA TAHUN 2025 | | PERANGKAT DAERAH PENANGGUNG JAWAB |
|----|-----------------|---|--|--|---|---|--|---------------------|---|---|-----------|---|---------------------|--------------------------------------|---------------------|--------------------------------------|
| | | | | | | | TARGET 2024 | PAGU INDIKATIF (Rp) | LOKASI | SUMBER DANA | PRIORITAS | | | TARGET | PAGU INDIKATIF (Rp) | |
| | | | | | | | | | | | NASIONAL | DAERAH | | | | |
| 1 | 2 | 3 | 4 | 5 | 6 | 7 | 8 | 9 | 10 | 11 | 12 | 13 | 14 | 15 | 16 | 17 |
| | 1.01.01.2.02 | Administrasi Keuangan Perangkat Daerah | <i>Persentase dokumen administrasi keuangan perangkat daerah yang terpenuhi</i> | 100 Persen | | | 100 Persen | 406.979.735.513,00 | | | - | PP3 - Peningkatan Kualitas Pendidikan, Kesehatan, Produktivitas dan Daya Saing Ketenagakerjaan serta Pengentasan Kemiskinan P.D.6 Penguatan ketahanan Bencana dan kualitas lingkungan Hidup | - | 100 Persen | 432.693.529.682,00 | DINAS PENDIDIKAN DAN KEBUDAYAAN |
| | 1.01.01.2.02.01 | Penyediaan Gaji dan Tunjangan ASN | | | | | | | | | | | | | | |
| | | | <i>Jumlah Orang yang Menerima Gaji dan Tunjangan ASN</i> | 35 Orang/bulan | | | 5519 Orang/bulan | 406.979.735.513,00 | - Kab. Madiun, Semua Kecamatan, Semua Kel/Desa | LAIN-LAIN PAD YANG SAH, DANA TRANSFER UMUM-DANA ALOKASI UMUM, DAK NON FISIK-TPG PNSD, DAK NON FISIK-TAMSIL GURU PNSD | - | PP3 - Peningkatan Kualitas Pendidikan, Kesehatan, Produktivitas dan Daya Saing Ketenagakerjaan serta Pengentasan Kemiskinan P.D.6 Penguatan ketahanan Bencana dan kualitas lingkungan Hidup | - | 5519 Orang/bulan | 432.693.529.682,00 | DINAS PENDIDIKAN DAN KEBUDAYAAN |
| | 1.01.01.2.06 | Administrasi Umum Perangkat Daerah | <i>Persentase Arsip Aktif yang dibuatkan daftar arsip Persentase layanan administrasi Umum yang tersedia</i> | 100 Persen | | | 90 Persen 100 Persen | 1.014.574.184,00 | | | - | PP3 - Peningkatan Kualitas Pendidikan, Kesehatan, Produktivitas dan Daya Saing Ketenagakerjaan serta Pengentasan Kemiskinan P.D.6 Penguatan ketahanan Bencana dan kualitas lingkungan Hidup | - | 90 Persen 100 Persen | 1.005.627.493,00 | DINAS PENDIDIKAN DAN KEBUDAYAAN |

| NO | KODE | URUSAN / BIDANG URUSAN / PROGRAM / KEGIATAN / SUB KEGIATAN | INDIKATOR PROGRAM / KEGIATAN / SUB KEGIATAN | TARGET AKHIR PERIODE RENSTRA OPD | REALISASI CAPAIAN RENJA OPD TAHUN 2022 | PRAKIRAAN CAPAIAN TARGET RENJA OPD TAHUN 2023 | CAPAIAN KINERJA DAN KERANGKA PENDANAAN | | | | | | KELOMPOK SASARAN | PRAKIRAAN MAJU RENCANA TAHUN 2025 | | PERANGKAT DAERAH PENANGGUNG JAWAB |
|----|-----------------|---|---|--|---|---|--|---------------------|--|------------------------------------|-----------|---|---------------------|--------------------------------------|---------------------|--------------------------------------|
| | | | | | | | TARGET 2024 | PAGU INDIKATIF (Rp) | LOKASI | SUMBER DANA | PRIORITAS | | | TARGET | PAGU INDIKATIF (Rp) | |
| | | | | | | | | | | | NASIONAL | DAERAH | | | | |
| 1 | 2 | 3 | 4 | 5 | 6 | 7 | 8 | 9 | 10 | 11 | 12 | 13 | 14 | 15 | 16 | 17 |
| | 1.01.01.2.06.01 | Penyediaan Komponen Instalasi Listrik/Penerangan Bangunan Kantor | | | | | | | | | | | | | | |
| | | | <i>Jumlah Paket Komponen Instalasi Listrik/Penerangan Bangunan Kantor yang Disediakan</i> | 1 Paket | | | 1 Paket | 25.917.511,00 | - Kab. Madiun, Semua Kecamatan, Semua Kel/Desa | DANA TRANSFER UMUM-DANA BAGI HASIL | - | PP3 - Peningkatan Kualitas Pendidikan, Kesehatan, Produktivitas dan Daya Saing Ketenagakerjaan serta Penguatan Ketahanan Kemiskinan P.D.6 Penguatan ketahanan Bencana dan kualitas lingkungan Hidup | - | 1 Paket | 27.213.387,00 | DINAS PENDIDIKAN DAN KEBUDAYAAN |
| | 1.01.01.2.06.02 | Penyediaan Peralatan dan Perlengkapan Kantor | | | | | | | | | | | | | | |
| | | | <i>Jumlah Paket Peralatan dan Perlengkapan Kantor yang Disediakan</i> | 6 Paket | | | 1 Paket | 5.550.000,00 | - Kab. Madiun, Semua Kecamatan, Semua Kel/Desa | DANA TRANSFER UMUM-DANA BAGI HASIL | - | PP3 - Peningkatan Kualitas Pendidikan, Kesehatan, Produktivitas dan Daya Saing Ketenagakerjaan serta Penguatan Ketahanan Kemiskinan P.D.6 Penguatan ketahanan Bencana dan kualitas lingkungan Hidup | - | 1 Paket | 5.827.500,00 | DINAS PENDIDIKAN DAN KEBUDAYAAN |
| | 1.01.01.2.06.03 | Penyediaan Peralatan Rumah Tangga | | | | | | | | | | | | | | |

| NO | KODE | URUSAN / BIDANG URUSAN / PROGRAM / KEGIATAN / SUB KEGIATAN | INDIKATOR PROGRAM / KEGIATAN / SUB KEGIATAN | TARGET AKHIR PERIODE RENSTRA OPD | REALISASI CAPAIAN RENJA OPD TAHUN 2022 | PRAKIRAAN CAPAIAN TARGET RENJA OPD TAHUN 2023 | CAPAIAN KINERJA DAN KERANGKA PENDANAAN | | | | | | KELOMPOK SASARAN | PRAKIRAAN MAJU RENCANA TAHUN 2025 | | PERANGKAT DAERAH PENANGGUNG JAWAB |
|----|-----------------|---|--|--|---|---|--|---------------------|---|------------------------------------|-----------|---|---------------------|--------------------------------------|---------------------|--------------------------------------|
| | | | | | | | TARGET 2024 | PAGU INDIKATIF (Rp) | LOKASI | SUMBER DANA | PRIORITAS | | | TARGET | PAGU INDIKATIF (Rp) | |
| | | | | | | | | | | | NASIONAL | DAERAH | | | | |
| 1 | 2 | 3 | 4 | 5 | 6 | 7 | 8 | 9 | 10 | 11 | 12 | 13 | 14 | 15 | 16 | 17 |
| | | | <i>Jumlah Paket Peralatan Rumah Tangga yang Disediakan</i> | 1 Paket | | | 3 Paket | 70.008.336,00 | - Kab. Madiun, Semua Kecamatan, Semua Kel/Desa | PENDAPATAN ASLI DAERAH (PAD) | - | PP3 - Peningkatan Kualitas Pendidikan, Kesehatan, Produktivitas dan Daya Saing Ketenagakerjaan serta Pengentasan Kemiskinan P.D.6 Penguatan ketahanan Bencana dan kualitas lingkungan Hidup | - | 3 Paket | 70.202.971,00 | DINAS PENDIDIKAN DAN KEBUDAYAAN |
| | 1.01.01.2.06.04 | Penyediaan Bahan Logistik Kantor | | | | | | | | | | | | | | |
| | | | <i>Jumlah Paket Bahan Logistik Kantor yang Disediakan</i> | 5 Paket | | | 7 Paket | 500.785.779,00 | - Kab. Madiun, Semua Kecamatan, Semua Kel/Desa | PENDAPATAN ASLI DAERAH (PAD) | - | PP3 - Peningkatan Kualitas Pendidikan, Kesehatan, Produktivitas dan Daya Saing Ketenagakerjaan serta Pengentasan Kemiskinan P.D.6 Penguatan ketahanan Bencana dan kualitas lingkungan Hidup | - | 7 Paket | 420.825.068,00 | DINAS PENDIDIKAN DAN KEBUDAYAAN |
| | 1.01.01.2.06.05 | Penyediaan Barang Cetak dan Penggandaan | | | | | | | | | | | | | | |
| | | | <i>Jumlah Paket Barang Cetak dan Penggandaan yang Disediakan</i> | 1 Paket | | | 4 Paket | 97.479.276,00 | - Kab. Madiun, Semua Kecamatan, Semua Kel/Desa | PENDAPATAN ASLI DAERAH (PAD) | - | PP3 - Peningkatan Kualitas Pendidikan, Kesehatan, Produktivitas dan Daya Saing Ketenagakerjaan serta Pengentasan Kemiskinan P.D.6 Penguatan ketahanan Bencana dan kualitas lingkungan Hidup | - | 4 Paket | 102.353.240,00 | DINAS PENDIDIKAN DAN KEBUDAYAAN |

| NO | KODE | URUSAN / BIDANG URUSAN / PROGRAM / KEGIATAN / SUB KEGIATAN | INDIKATOR PROGRAM / KEGIATAN / SUB KEGIATAN | TARGET AKHIR PERIODE RENSTRA OPD | REALISASI CAPAIAN RENJA OPD TAHUN 2022 | PRAKIRAAN CAPAIAN TARGET RENJA OPD TAHUN 2023 | CAPAIAN KINERJA DAN KERANGKA PENDANAAN | | | | | | KELOMPOK SASARAN | PRAKIRAAN MAJU RENCANA TAHUN 2025 | | PERANGKAT DAERAH PENANGGUNG JAWAB |
|----|-----------------|---|---|--|---|---|--|---------------------|--|------------------------------------|-----------|---|---------------------|--------------------------------------|---------------------|--------------------------------------|
| | | | | | | | TARGET 2024 | PAGU INDIKATIF (Rp) | LOKASI | SUMBER DANA | PRIORITAS | | | TARGET | PAGU INDIKATIF (Rp) | |
| | | | | | | | | | | | NASIONAL | DAERAH | | | | |
| 1 | 2 | 3 | 4 | 5 | 6 | 7 | 8 | 9 | 10 | 11 | 12 | 13 | 14 | 15 | 16 | 17 |
| | 1.01.01.2.06.06 | Penyediaan Bahan Bacaan dan Peraturan Perundang-undangan | | | | | | | | | | | | | | |
| | | | <i>Jumlah Dokumen Bahan Bacaan dan Peraturan Perundang-Undangan yang Disediakan</i> | 12 Dokumen | | | 12 Dokumen | 13.860.000,00 | - Kab. Madiun, Semua Kecamatan, Semua Kel/Desa | DANA TRANSFER UMUM-DANA BAGI HASIL | - | PP3 - Peningkatan Kualitas Pendidikan, Kesehatan, Produktivitas dan Daya Saing Ketenagakerjaan serta Penguatan Kemiskinan P.D.6 Penguatan ketahanan Bencana dan kualitas lingkungan Hidup | - | 12 Dokumen | 14.553.000,00 | DINAS PENDIDIKAN DAN KEBUDAYAAN |
| | 1.01.01.2.06.09 | Penyelenggaraan Rapat Koordinasi dan Konsultasi SKPD | | | | | | | | | | | | | | |
| | | | <i>Jumlah Laporan Penyelenggaraan Rapat Koordinasi dan Konsultasi SKPD</i> | 100 Laporan | | | 2 Laporan | 250.973.282,00 | - Kab. Madiun, Semua Kecamatan, Semua Kel/Desa | PENDAPATAN ASLI DAERAH (PAD) | - | PP3 - Peningkatan Kualitas Pendidikan, Kesehatan, Produktivitas dan Daya Saing Ketenagakerjaan serta Penguatan Kemiskinan P.D.6 Penguatan ketahanan Bencana dan kualitas lingkungan Hidup | - | 2 Laporan | 312.152.327,00 | DINAS PENDIDIKAN DAN KEBUDAYAAN |
| | 1.01.01.2.06.10 | Penatausahaan Arsip Dinamis pada SKPD | | | | | | | | | | | | | | |
| | | | <i>Jumlah Dokumen Penatausahaan Arsip Dinamis pada SKPD</i> | 10 Dokumen | | | 36 Dokumen | 50.000.000,00 | - Kab. Madiun, Semua Kecamatan, Semua Kel/Desa | PENDAPATAN ASLI DAERAH (PAD) | - | P.D.6 Penguatan ketahanan Bencana dan kualitas lingkungan Hidup | - | 36 Dokumen | 52.500.000,00 | DINAS PENDIDIKAN DAN KEBUDAYAAN |

| NO | KODE | URUSAN / BIDANG URUSAN / PROGRAM / KEGIATAN / SUB KEGIATAN | INDIKATOR PROGRAM / KEGIATAN / SUB KEGIATAN | TARGET AKHIR PERIODE RENSTRA OPD | REALISASI CAPAIAN RENJA OPD TAHUN 2022 | PRAKIRAAN CAPAIAN TARGET RENJA OPD TAHUN 2023 | CAPAIAN KINERJA DAN KERANGKA PENDANAAN | | | | | | KELOMPOK SASARAN | PRAKIRAAN MAJU RENCANA TAHUN 2025 | | PERANGKAT DAERAH PENANGGUNG JAWAB |
|----|-----------------|--|--|----------------------------------|--|---|--|---------------------|--|------------------------------|-----------|--|------------------|-----------------------------------|---------------------|-----------------------------------|
| | | | | | | | TARGET 2024 | PAGU INDIKATIF (Rp) | LOKASI | SUMBER DANA | PRIORITAS | | | TARGET | PAGU INDIKATIF (Rp) | |
| | | | | | | | | | | | NASIONAL | DAERAH | | | | |
| 1 | 2 | 3 | 4 | 5 | 6 | 7 | 8 | 9 | 10 | 11 | 12 | 13 | 14 | 15 | 16 | 17 |
| | 1.01.01.2.07 | Pengadaan Barang Milik Daerah Penunjang Urusan Pemerintah Daerah | <i>Persentase kebutuhan sarana prasarana baru yang tercukupi</i> | 100 Persen | | | 100 Persen | 343.116.291,00 | | | - | PP3 - Peningkatan Kualitas Pendidikan, Kesehatan, Produktivitas dan Daya Saing Ketenagakerjaan serta Penguatan Ketahanan Bencana dan kualitas lingkungan Hidup | - | 100 Persen | 319.819.134,00 | DINAS PENDIDIKAN DAN KEBUDAYAAN |
| | 1.01.01.2.07.05 | Pengadaan Mebel | | | | | | | | | | | | | | |
| | | | <i>Jumlah Paket Mebel yang Disediakan</i> | 1 Unit | | | 5 Unit | 50.000.000,00 | - Kab. Madiun, Semua Kecamatan, Semua Kel/Desa | PENDAPATAN ASLI DAERAH (PAD) | - | PP3 - Peningkatan Kualitas Pendidikan, Kesehatan, Produktivitas dan Daya Saing Ketenagakerjaan serta Penguatan Ketahanan Bencana dan kualitas lingkungan Hidup | - | 5 Unit | 52.500.000,00 | DINAS PENDIDIKAN DAN KEBUDAYAAN |
| | 1.01.01.2.07.06 | Pengadaan Peralatan dan Mesin Lainnya | | | | | | | | | | | | | | |
| | | | <i>Jumlah Unit Peralatan dan Mesin Lainnya yang Disediakan</i> | | | | 272 Unit | 293.116.291,00 | - Kab. Madiun, Semua Kecamatan, Semua Kel/Desa | PENDAPATAN ASLI DAERAH (PAD) | - | PP3 - Peningkatan Kualitas Pendidikan, Kesehatan, Produktivitas dan Daya Saing Ketenagakerjaan serta Penguatan Ketahanan Bencana dan kualitas lingkungan Hidup | - | 272 Unit | 267.319.134,00 | DINAS PENDIDIKAN DAN KEBUDAYAAN |

| NO | KODE | URUSAN / BIDANG URUSAN / PROGRAM / KEGIATAN / SUB KEGIATAN | INDIKATOR PROGRAM / KEGIATAN / SUB KEGIATAN | TARGET AKHIR PERIODE RENSTRA OPD | REALISASI CAPAIAN RENJA OPD TAHUN 2022 | PRAKIRAAN CAPAIAN TARGET RENJA OPD TAHUN 2023 | CAPAIAN KINERJA DAN KERANGKA PENDANAAN | | | | | | KELOMPOK SASARAN | PRAKIRAAN MAJU RENCANA TAHUN 2025 | | PERANGKAT DAERAH PENANGGUNG JAWAB |
|----|-----------------|---|---|--|---|---|--|---------------------|---|------------------------------------|-----------|---|---------------------|--------------------------------------|---------------------|--------------------------------------|
| | | | | | | | TARGET 2024 | PAGU INDIKATIF (Rp) | LOKASI | SUMBER DANA | PRIORITAS | | | TARGET | PAGU INDIKATIF (Rp) | |
| | | | | | | | | | | | NASIONAL | DAERAH | | | | |
| 1 | 2 | 3 | 4 | 5 | 6 | 7 | 8 | 9 | 10 | 11 | 12 | 13 | 14 | 15 | 16 | 17 |
| | 1.01.01.2.08 | Penyediaan Jasa Penunjang Urusan Pemerintahan Daerah | <i>Persentase jasa penunjang yang tercukupi</i> | 100 Persen | | | 100 Persen | 1.871.118.300,00 | | | - | P.D.6 Penguatan ketahanan Bencana dan kualitas lingkungan Hidup | - | 100 Persen | 1.964.674.215,00 | DINAS PENDIDIKAN DAN KEBUDAYAAN |
| | 1.01.01.2.08.02 | Penyediaan Jasa Komunikasi, Sumber Daya Air dan Listrik | | | | | | | | | | | | | | |
| | | | <i>Jumlah Laporan Penyediaan Jasa Komunikasi, Sumber Daya Air dan Listrik yang Disediakan</i> | 12 Laporan | | | 5 Laporan | 339.738.000,00 | - Kab. Madiun, Semua Kecamatan, Semua Kel/Desa | PENDAPATAN ASLI DAERAH (PAD) | - | P.D.6 Penguatan ketahanan Bencana dan kualitas lingkungan Hidup | - | 5 Laporan | 356.724.900,00 | DINAS PENDIDIKAN DAN KEBUDAYAAN |
| | 1.01.01.2.08.04 | Penyediaan Jasa Pelayanan Umum Kantor | | | | | | | | | | | | | | |
| | | | <i>Jumlah Laporan Penyediaan Jasa Pelayanan Umum Kantor yang Disediakan</i> | 12 Laporan | | | 18 Laporan | 1.531.380.300,00 | - Kab. Madiun, Semua Kecamatan, Semua Kel/Desa | PENDAPATAN ASLI DAERAH (PAD) | - | PP3 - Peni ngkatan Kualitas Pendidikan, Kesehatan, Produktivita s dan Daya Saing Kete nagakerjaa n serta Pen gentasan Kemiskinan P.D.6 Penguatan ketahanan Bencana dan kualitas lingkungan Hidup | - | 18 Laporan | 1.607.949.315,00 | DINAS PENDIDIKAN DAN KEBUDAYAAN |
| | 1.01.01.2.09 | Pemeliharaan Barang Milik Daerah Penunjang Urusan Pemerintahan Daerah | <i>Persentase sarana prasarana yang layak fungsi</i> | 100 Persen | | | 100 Persen | 594.280.108,00 | | | - | PP3 - Peni ngkatan Kualitas Pendidikan, Kesehatan, Produktivita s dan Daya Saing Kete nagakerjaa n serta Pen gentasan Kemiskinan P.D.6 Penguatan ketahanan Bencana dan kualitas lingkungan Hidup | - | 100 Persen | 615.252.863,00 | DINAS PENDIDIKAN DAN KEBUDAYAAN |
| | 1.01.01.2.09.02 | Penyediaan Jasa Pemeliharaan, Biaya Pemeliharaan, Pajak dan Perizinan Kendaraan Dinas Operasional atau Lapangan | | | | | | | | | | | | | | |

| NO | KODE | URUSAN / BIDANG URUSAN / PROGRAM / KEGIATAN / SUB KEGIATAN | INDIKATOR PROGRAM / KEGIATAN / SUB KEGIATAN | TARGET AKHIR PERIODE RENSTRA OPD | REALISASI CAPAIAN RENJA OPD TAHUN 2022 | PRAKIRAAN CAPAIAN TARGET RENJA OPD TAHUN 2023 | CAPAIAN KINERJA DAN KERANGKA PENDANAAN | | | | | KELOMPOK SASARAN | PRAKIRAAN MAJU RENCANA TAHUN 2025 | | PERANGKAT DAERAH PENANGGUNG JAWAB | |
|----|-----------------|---|---|--|---|---|--|---------------------|--|------------------------------------|-----------|---|--------------------------------------|---------------------|--------------------------------------|---------------------------------|
| | | | | | | | TARGET 2024 | PAGU INDIKATIF (Rp) | LOKASI | SUMBER DANA | PRIORITAS | | TARGET | PAGU INDIKATIF (Rp) | | |
| | | | | | | | | | | | NASIONAL | | | | | DAERAH |
| 1 | 2 | 3 | 4 | 5 | 6 | 7 | 8 | 9 | 10 | 11 | 12 | 13 | 14 | 15 | 16 | 17 |
| | | | <i>Jumlah Kendaraan Dinas Operasional atau Lapangan yang Dipelihara dan dibayarkan Pajak dan Perizinannya</i> | 16 Unit | | | 8 Unit | 198.422.898,00 | - Kab. Madiun, Semua Kecamatan, Semua Kel/Desa | PENDAPATAN ASLI DAERAH (PAD) | - | PP3 - Peningkatan Kualitas Pendidikan, Kesehatan, Produktivitas dan Daya Saing Ketenagakerjaan serta Peningkatan Kemiskinan P.D.6 Penguatan ketahanan Bencana dan kualitas lingkungan Hidup | - | 8 Unit | 208.344.043,00 | DINAS PENDIDIKAN DAN KEBUDAYAAN |
| | 1.01.01.2.09.05 | Pemeliharaan Mebel | | | | | | | | | | | | | | |
| | | | <i>Jumlah Mebel yang Dipelihara</i> | 35 Unit | | | 50 Unit | 14.985.000,00 | - Kab. Madiun, Semua Kecamatan, Semua Kel/Desa | PENDAPATAN ASLI DAERAH (PAD) | - | PP3 - Peningkatan Kualitas Pendidikan, Kesehatan, Produktivitas dan Daya Saing Ketenagakerjaan serta Peningkatan Kemiskinan P.D.6 Penguatan ketahanan Bencana dan kualitas lingkungan Hidup | - | 50 Unit | 6.993.000,00 | DINAS PENDIDIKAN DAN KEBUDAYAAN |
| | 1.01.01.2.09.06 | Pemeliharaan Peralatan dan Mesin Lainnya | | | | | | | | | | | | | | |
| | | | <i>Jumlah Peralatan dan Mesin Lainnya yang Dipelihara</i> | 10 Unit | | | 75 Unit | 127.145.926,00 | - Kab. Madiun, Semua Kecamatan, Semua Kel/Desa | DANA TRANSFER UMUM-DANA BAGI HASIL | - | PP3 - Peningkatan Kualitas Pendidikan, Kesehatan, Produktivitas dan Daya Saing Ketenagakerjaan serta Peningkatan Kemiskinan P.D.6 Penguatan ketahanan Bencana dan kualitas lingkungan Hidup | - | 75 Unit | 133.503.222,00 | DINAS PENDIDIKAN DAN KEBUDAYAAN |

| NO | KODE | URUSAN / BIDANG URUSAN / PROGRAM / KEGIATAN / SUB KEGIATAN | INDIKATOR PROGRAM / KEGIATAN / SUB KEGIATAN | TARGET AKHIR PERIODE RENSTRA OPD | REALISASI CAPAIAN RENJA OPD TAHUN 2022 | PRAKIRAAN CAPAIAN TARGET RENJA OPD TAHUN 2023 | CAPAIAN KINERJA DAN KERANGKA PENDANAAN | | | | | KELOMPOK SASARAN | PRAKIRAAN MAJU RENCANA TAHUN 2025 | | PERANGKAT DAERAH PENANGGUNG JAWAB | |
|----|-----------------|---|---|--|---|---|---|---------------------|--|--|-----------|---|--------------------------------------|---|--------------------------------------|---------------------------------|
| | | | | | | | TARGET 2024 | PAGU INDIKATIF (Rp) | LOKASI | SUMBER DANA | PRIORITAS | | TARGET | PAGU INDIKATIF (Rp) | | |
| | | | | | | | | | | | NASIONAL | | | | | DAERAH |
| 1 | 2 | 3 | 4 | 5 | 6 | 7 | 8 | 9 | 10 | 11 | 12 | 13 | 14 | 15 | 16 | 17 |
| | 1.01.01.2.09.09 | Pemeliharaan/Rehabilitasi Gedung Kantor dan Bangunan Lainnya | | | | | | | | | | | | | | |
| | | | <i>Jumlah Gedung Kantor dan Bangunan Lainnya yang Dipelihara/Direhabilitasi</i> | 1 Unit | | | 1 Unit | 253.726.284,00 | - Kab. Madiun, Semua Kecamatan, Semua Kel/Desa | DANA TRANSFER UMUM-DANA BAGI HASIL, PENDAPATAN ASLI DAERAH (PAD) | - | PP3 - Peningkatan Kualitas Pendidikan, Kesehatan, Produktivitas dan Daya Saing Ketenagakerjaan serta Penguatan Kemiskinan P.D.6 Penguatan ketahanan Bencana dan kualitas lingkungan Hidup | - | 1 Unit | 266.412.598,00 | DINAS PENDIDIKAN DAN KEBUDAYAAN |
| 2. | 1.01.02 | PROGRAM PENGELOLAAN PENDIDIKAN | <i>Persentase satuan pendidikan kesetaraan yang terakreditasi minimal C Persentase satuan pendidikan PAUD yang terakreditasi minimal B Persentase satuan pendidikan SD terakreditasi A Persentase satuan pendidikan SMP terakreditasi A</i> | 100 persen | | | 77,78 persen 52,69 persen 4,94 persen 68,63 persen | 157.418.382.050,00 | | | | | | 77,78 persen 52,69 persen 4,94 persen 68,63 persen | 165.020.490.806,00 | |
| | 1.01.02.2.01 | Pengelolaan Pendidikan Sekolah Dasar | <i>Angka Melanjutkan SD ke SMP APK SD/ sederajat APM SD/ sederajat Persentase satuan pendidikanSD yang memiliki sarana prasarana sesuai standar dalam kondisi baik</i> | 100 Persen | | | 100 Angka 100 Angka 100 Angka 13,83 Persen | 70.102.700.201,00 | | | - | P.D.6 Penguatan ketahanan Bencana dan kualitas lingkungan Hidup | - | 100 Angka 100 Angka 100 Angka 13,83 Persen | 73.472.758.488,00 | DINAS PENDIDIKAN DAN KEBUDAYAAN |
| | 1.01.02.2.01.02 | Penambahan Ruang Kelas Baru | | | | | | | | | | | | | | |
| | | | <i>Jumlah Ruang Kelas Baru yang Bertambah</i> | 3 Ruang | | | 3 Ruang | 275.000.000,00 | - Kab. Madiun, Semua Kecamatan, Semua Kel/Desa | DANA TRANSFER UMUM-DANA ALOKASI UMUM | - | P.D.6 Penguatan ketahanan Bencana dan kualitas lingkungan Hidup | - | 3 Ruang | 288.750.000,00 | DINAS PENDIDIKAN DAN KEBUDAYAAN |

| NO | KODE | URUSAN / BIDANG URUSAN / PROGRAM / KEGIATAN / SUB KEGIATAN | INDIKATOR PROGRAM / KEGIATAN / SUB KEGIATAN | TARGET AKHIR PERIODE RENSTRA OPD | REALISASI CAPAIAN RENJA OPD TAHUN 2022 | PRAKIRAAN CAPAIAN TARGET RENJA OPD TAHUN 2023 | CAPAIAN KINERJA DAN KERANGKA PENDANAAN | | | | | | KELOMPOK SASARAN | PRAKIRAAN MAJU RENCANA TAHUN 2025 | | PERANGKAT DAERAH PENANGGUNG JAWAB |
|----|-----------------|--|---|----------------------------------|--|---|--|---------------------|--|--------------------------------------|-----------|---|------------------|-----------------------------------|---------------------|-----------------------------------|
| | | | | | | | TARGET 2024 | PAGU INDIKATIF (Rp) | LOKASI | SUMBER DANA | PRIORITAS | | | TARGET | PAGU INDIKATIF (Rp) | |
| | | | | | | | | | | | NASIONAL | DAERAH | | | | |
| 1 | 2 | 3 | 4 | 5 | 6 | 7 | 8 | 9 | 10 | 11 | 12 | 13 | 14 | 15 | 16 | 17 |
| | | | Jumlah Ruang Kelas Baru yang Bertambah | 3 Ruang | | | 2 Ruang | 0,00 | - Kab. Madiun, Semua Kecamatan, Semua Kel/Desa | DANA TRANSFER UMUM-DANA ALOKASI UMUM | - | PP3 - Peningkatan Kualitas Pendidikan, Kesehatan, Produktivitas dan Daya Saing Ketenagakerjaan serta Penguatan Ketahanan Kemiskinan P.D.6 Penguatan ketahanan Bencana dan kualitas lingkungan Hidup | - | 2 Ruang | 0,00 | DINAS PENDIDIKAN DAN KEBUDAYAAN |
| | | | Jumlah Ruang Kelas Baru yang Bertambah | 3 Ruang | | | 3 Ruang | 275.000.000,00 | - Kab. Madiun, Semua Kecamatan, Semua Kel/Desa | DANA TRANSFER UMUM-DANA ALOKASI UMUM | - | P.D.6 Penguatan ketahanan Bencana dan kualitas lingkungan Hidup | - | 3 Ruang | 288.750.000,00 | DINAS PENDIDIKAN DAN KEBUDAYAAN |
| | 1.01.02.2.01.03 | Pembangunan Ruang Guru/Kepala Sekolah/TU | | | | | | | | | | | | | | |
| | | | Jumlah Ruang Guru/Kepala Sekolah/TU yang Telah Dibangun | 2 Ruang | | | 2 Ruang | 500.000.000,00 | - Kab. Madiun, Semua Kecamatan, Semua Kel/Desa | DANA TRANSFER UMUM-DANA ALOKASI UMUM | - | P.D.6 Penguatan ketahanan Bencana dan kualitas lingkungan Hidup | - | 2 Ruang | 525.000.000,00 | DINAS PENDIDIKAN DAN KEBUDAYAAN |
| | 1.01.02.2.01.04 | Pembangunan Ruang Unit Kesehatan Sekolah | | | | | | | | | | | | | | |
| | | | Jumlah Ruang Unit Kesehatan Sekolah yang Telah Dibangun | 15 Ruang | | | 15 Ruang | 500.000.000,00 | - Kab. Madiun, Semua Kecamatan, Semua Kel/Desa | DANA TRANSFER UMUM-DANA ALOKASI UMUM | - | PP3 - Peningkatan Kualitas Pendidikan, Kesehatan, Produktivitas dan Daya Saing Ketenagakerjaan serta Penguatan Ketahanan Kemiskinan P.D.6 Penguatan ketahanan Bencana dan kualitas lingkungan Hidup | - | 15 Ruang | 525.000.000,00 | DINAS PENDIDIKAN DAN KEBUDAYAAN |
| | 1.01.02.2.01.05 | Pembangunan Perpustakaan Sekolah | | | | | | | | | | | | | | |

| NO | KODE | URUSAN / BIDANG URUSAN / PROGRAM / KEGIATAN / SUB KEGIATAN | INDIKATOR PROGRAM / KEGIATAN / SUB KEGIATAN | TARGET AKHIR PERIODE RENSTRA OPD | REALISASI CAPAIAN RENJA OPD TAHUN 2022 | PRAKIRAAN CAPAIAN TARGET RENJA OPD TAHUN 2023 | CAPAIAN KINERJA DAN KERANGKA PENDANAAN | | | | | | KELOMPOK SASARAN | PRAKIRAAN MAJU RENCANA TAHUN 2025 | | PERANGKAT DAERAH PENANGGUNG JAWAB |
|----|-----------------|---|---|--|---|---|--|---------------------|--|---|-----------|---|---------------------|--------------------------------------|---------------------|--------------------------------------|
| | | | | | | | TARGET 2024 | PAGU INDIKATIF (Rp) | LOKASI | SUMBER DANA | PRIORITAS | | | TARGET | PAGU INDIKATIF (Rp) | |
| | | | | | | | | | | | NASIONAL | DAERAH | | | | |
| 1 | 2 | 3 | 4 | 5 | 6 | 7 | 8 | 9 | 10 | 11 | 12 | 13 | 14 | 15 | 16 | 17 |
| | | | <i>Jumlah Perpustakaan Sekolah yang Telah Dibangun</i> | 7 Ruang | | | 7 Ruang | 715.232.000,00 | - Kab. Madiun, Semua Kecamatan, Semua Kel/Desa | DANA TRANSFER UMUM-DANA ALOKASI UMUM | - | P.D.6 Penguatan ketahanan Bencana dan kualitas lingkungan Hidup | - | 7 Ruang | 750.993.600,00 | DINAS PENDIDIKAN DAN KEBUDAYAAN |
| | 1.01.02.2.01.06 | Pembangunan Sarana, Prasarana dan Utilitas Sekolah | | | | | | | | | | | | | | |
| | | | <i>Jumlah Sarana, Prasarana dan Utilitas Sekolah yang Telah Dibangun</i> | 14 Unit | | | 14 Unit | 1.046.243.600,00 | - Kab. Madiun, Semua Kecamatan, Semua Kel/Desa | DANA TRANSFER UMUM-DANA ALOKASI UMUM, DAK FISIK-BIDANG PENDIDIKAN-RE GULER-SD | - | P.D.6 Penguatan ketahanan Bencana dan kualitas lingkungan Hidup | - | 14 Unit | 750.993.600,00 | DINAS PENDIDIKAN DAN KEBUDAYAAN |
| | 1.01.02.2.01.08 | Rehabilitasi Sedang/Berat Ruang Kelas | | | | | | | | | | | | | | |
| | | | <i>Jumlah Ruang Kelas yang Direhabilitasi Sedang/Berat</i> | 35 Ruang | | | 35 Ruang | 3.004.502.804,00 | - Kab. Madiun, Semua Kecamatan, Semua Kel/Desa | DANA TRANSFER UMUM-DANA BAGI HASIL, DANA TRANSFER UMUM-DANA ALOKASI UMUM | - | P.D.6 Penguatan ketahanan Bencana dan kualitas lingkungan Hidup | - | 35 Ruang | 6.419.087.224,00 | DINAS PENDIDIKAN DAN KEBUDAYAAN |
| | 1.01.02.2.01.09 | Rehabilitasi Sedang/Berat Ruang Guru/Kepala Sekolah/TU | | | | | | | | | | | | | | |
| | | | <i>Jumlah Ruang Guru/Kepala Sekolah/TU yang Telah Direhabilitasi Sedang/Berat</i> | 5 Ruang | | | 5 Ruang | 560.000.000,00 | - Kab. Madiun, Semua Kecamatan, Semua Kel/Desa | DANA TRANSFER UMUM-DANA ALOKASI UMUM | - | PP3 - Peningkatan Kualitas Pendidikan, Kesehatan, Produktivitas dan Daya Saing Ketenagakerjaan serta Penguatan Kemiskinan P.D.6 Penguatan ketahanan Bencana dan kualitas lingkungan Hidup | - | 5 Ruang | 588.000.000,00 | DINAS PENDIDIKAN DAN KEBUDAYAAN |
| | 1.01.02.2.01.11 | Rehabilitasi Sedang/Berat Perpustakaan Sekolah | | | | | | | | | | | | | | |

| NO | KODE | URUSAN / BIDANG URUSAN / PROGRAM / KEGIATAN / SUB KEGIATAN | INDIKATOR PROGRAM / KEGIATAN / SUB KEGIATAN | TARGET AKHIR PERIODE RENSTRA OPD | REALISASI CAPAIAN RENJA OPD TAHUN 2022 | PRAKIRAAN CAPAIAN TARGET RENJA OPD TAHUN 2023 | CAPAIAN KINERJA DAN KERANGKA PENDANAAN | | | | | KELOMPOK SASARAN | PRAKIRAAN MAJU RENCANA TAHUN 2025 | | PERANGKAT DAERAH PENANGGUNG JAWAB | |
|----|-----------------|---|--|--|---|---|--|---------------------|--|--|-----------|---|--------------------------------------|---------------------|--------------------------------------|---------------------------------|
| | | | | | | | TARGET 2024 | PAGU INDIKATIF (Rp) | LOKASI | SUMBER DANA | PRIORITAS | | TARGET | PAGU INDIKATIF (Rp) | | |
| | | | | | | | | | | | NASIONAL | | | | | DAERAH |
| 1 | 2 | 3 | 4 | 5 | 6 | 7 | 8 | 9 | 10 | 11 | 12 | 13 | 14 | 15 | 16 | 17 |
| | | | <i>Jumlah Perpustakaan Sekolah yang Telah Direhabilitasi Sedang/Berat</i> | 8 Ruang | | | 8 Ruang | 500.000.000,00 | - Kab. Madiun, Semua Kecamatan, Semua Kel/Desa | DANA TRANSFER UMUM-DANA ALOKASI UMUM | - | PP3 - Peningkatan Kualitas Pendidikan, Kesehatan, Produktivitas dan Daya Saing Ketenagakerjaan serta Penguatan Ketahanan Kemiskinan P.D.6 Penguatan ketahanan Bencana dan kualitas lingkungan Hidup | - | 8 Ruang | 525.000.000,00 | DINAS PENDIDIKAN DAN KEBUDAYAAN |
| | 1.01.02.2.01.12 | Rehabilitasi Sedang/Berat Sarana, Prasarana dan Utilitas Sekolah | | | | | | | | | | | | | | |
| | | | <i>Jumlah Sarana, Prasarana dan Utilitas Sekolah yang Telah Direhabilitasi</i> | 20 Unit | | | 20 Unit | 250.000.000,00 | - Kab. Madiun, Semua Kecamatan, Semua Kel/Desa | DANA TRANSFER UMUM-DANA ALOKASI UMUM | - | P.D.6 Penguatan ketahanan Bencana dan kualitas lingkungan Hidup | - | 20 Unit | 262.500.000,00 | DINAS PENDIDIKAN DAN KEBUDAYAAN |
| | 1.01.02.2.01.14 | Pengadaan Mebel Sekolah | | | | | | | | | | | | | | |
| | | | <i>Jumlah Mebel sekolah yang Tersedia</i> | 88 Paket | | | 88 Paket | 1.560.000.000,00 | - Kab. Madiun, Semua Kecamatan, Semua Kel/Desa | DANA TRANSFER UMUM-DANA BAGI HASIL, DAK FISIK-BIDANG PENDIDIKAN-REGULER-SD | - | PP3 - Peningkatan Kualitas Pendidikan, Kesehatan, Produktivitas dan Daya Saing Ketenagakerjaan serta Penguatan Ketahanan Kemiskinan P.D.6 Penguatan ketahanan Bencana dan kualitas lingkungan Hidup | - | 88 Paket | 262.500.000,00 | DINAS PENDIDIKAN DAN KEBUDAYAAN |
| | 1.01.02.2.01.17 | Pengadaan Perlengkapan Siswa | | | | | | | | | | | | | | |

| NO | KODE | URUSAN / BIDANG URUSAN / PROGRAM / KEGIATAN / SUB KEGIATAN | INDIKATOR PROGRAM / KEGIATAN / SUB KEGIATAN | TARGET AKHIR PERIODE RENSTRA OPD | REALISASI CAPAIAN RENJA OPD TAHUN 2022 | PRAKIRAAN CAPAIAN TARGET RENJA OPD TAHUN 2023 | CAPAIAN KINERJA DAN KERANGKA PENDANAAN | | | | | | KELOMPOK SASARAN | PRAKIRAAN MAJU RENCANA TAHUN 2025 | | PERANGKAT DAERAH PENANGGUNG JAWAB |
|----|-----------------|---|--|--|---|---|--|---------------------|--|---|-----------|---|---------------------|--------------------------------------|---------------------|--------------------------------------|
| | | | | | | | TARGET 2024 | PAGU INDIKATIF (Rp) | LOKASI | SUMBER DANA | PRIORITAS | | | TARGET | PAGU INDIKATIF (Rp) | |
| | | | | | | | | | | | NASIONAL | DAERAH | | | | |
| 1 | 2 | 3 | 4 | 5 | 6 | 7 | 8 | 9 | 10 | 11 | 12 | 13 | 14 | 15 | 16 | 17 |
| | | | <i>Jumlah Perlengkapan Peserta Didik yang Tersedia</i> | 100 Unit | | | 100 Unit | 100.000.000,00 | - Kab. Madiun, Semua Kecamatan, Semua Kel/Desa | DANA TRANSFER UMUM-DANA ALOKASI UMUM | - | PP3 - Peningkatan Kualitas Pendidikan, Kesehatan, Produktivitas dan Daya Saing Ketenagakerjaan serta Penguatan Ketahanan Kemiskinan P.D.6 Penguatan ketahanan Bencana dan kualitas lingkungan Hidup | - | 100 Unit | 17.850.000,00 | DINAS PENDIDIKAN DAN KEBUDAYAAN |
| | 1.01.02.2.01.21 | Penyediaan Biaya Personil Peserta Didik Sekolah Dasar | | | | | | | | | | | | | | |
| | | | <i>Jumlah Peserta Didik Sekolah Menengah Atas yang Menerima Biaya Personil Peserta Didik</i> | 100 Peserta Didik | | | 100 Peserta Didik | 75.000.000,00 | - Kab. Madiun, Semua Kecamatan, Semua Kel/Desa | DANA TRANSFER UMUM-DANA ALOKASI UMUM | - | PP3 - Peningkatan Kualitas Pendidikan, Kesehatan, Produktivitas dan Daya Saing Ketenagakerjaan serta Penguatan Ketahanan Kemiskinan P.D.6 Penguatan ketahanan Bencana dan kualitas lingkungan Hidup | - | 100 Peserta Didik | 75.000.000,00 | DINAS PENDIDIKAN DAN KEBUDAYAAN |
| | 1.01.02.2.01.22 | Pengadaan Alat Praktik dan Peraga Siswa | | | | | | | | | | | | | | |
| | | | <i>Jumlah Alat Praktik dan Peraga Siswa yang Tersedia</i> | 55 Paket | | | 55 Paket | 1.402.058.400,00 | - Kab. Madiun, Semua Kecamatan, Semua Kel/Desa | DAK FISIK-BIDANG PENDIDIKAN-REKREASI DAN BUDAYA | - | PP3 - Peningkatan Kualitas Pendidikan, Kesehatan, Produktivitas dan Daya Saing Ketenagakerjaan serta Penguatan Ketahanan Kemiskinan P.D.6 Penguatan ketahanan Bencana dan kualitas lingkungan Hidup | - | 55 Paket | 1.639.921.500,00 | DINAS PENDIDIKAN DAN KEBUDAYAAN |

| NO | KODE | URUSAN / BIDANG URUSAN / PROGRAM / KEGIATAN / SUB KEGIATAN | INDIKATOR PROGRAM / KEGIATAN / SUB KEGIATAN | TARGET AKHIR PERIODE RENSTRA OPD | REALISASI CAPAIAN RENJA OPD TAHUN 2022 | PRAKIRAAN CAPAIAN TARGET RENJA OPD TAHUN 2023 | CAPAIAN KINERJA DAN KERANGKA PENDANAAN | | | | | KELOMPOK SASARAN | PRAKIRAAN MAJU RENCANA TAHUN 2025 | | PERANGKAT DAERAH PENANGGUNG JAWAB | |
|----|-----------------|--|--|--|---|---|--|---------------------|--|--|-----------|---|--------------------------------------|-----------------------|--------------------------------------|---------------------------------|
| | | | | | | | TARGET 2024 | PAGU INDIKATIF (Rp) | LOKASI | SUMBER DANA | PRIORITAS | | TARGET | PAGU INDIKATIF (Rp) | | |
| | | | | | | | | | | | NASIONAL | | | | | DAERAH |
| 1 | 2 | 3 | 4 | 5 | 6 | 7 | 8 | 9 | 10 | 11 | 12 | 13 | 14 | 15 | 16 | 17 |
| | 1.01.02.2.01.23 | Penyelenggaraan Proses Belajar dan Ujian bagi Peserta Didik | | | | | | | | | | | | | | |
| | | | <i>Jumlah Satuan Pendidikan yang Menyelenggarakan Proses Belajar dan Ujian</i> | 405 Satuan Pendidikan | | | 405 Satuan Pendidikan | 517.093.765,00 | - Kab. Madiun, Semua Kecamatan, Semua Kel/Desa | DANA TRANSFER UMUM-DANA BAGI HASIL, LAIN-LAIN PENDAPATAN DAERAH YANG SAH | - | PP3 - Peningkatan Kualitas Pendidikan, Kesehatan, Produktivitas dan Daya Saing Ketahanan serta Penguatan Kemiskinan P.D.6 Penguatan ketahanan Bencana dan kualitas lingkungan Hidup | - | 405 Satuan Pendidikan | 399.043.895,00 | DINAS PENDIDIKAN DAN KEBUDAYAAN |
| | 1.01.02.2.01.25 | Pembinaan Minat, Bakat dan Kreativitas Siswa | | | | | | | | | | | | | | |
| | | | <i>Jumlah Siswa yang Mengikuti Ajang Kompetisi/Lomba Akademik dan Non Akademik</i> | 2500 Peserta Didik | | | 1500 Peserta Didik | 975.937.923,00 | - Kab. Madiun, Semua Kecamatan, Semua Kel/Desa | LAIN-LAIN PENDAPATAN DAERAH YANG SAH, DANA TRANSFER UMUM-DANA BAGI HASIL | - | PP3 - Peningkatan Kualitas Pendidikan, Kesehatan, Produktivitas dan Daya Saing Ketahanan serta Penguatan Kemiskinan P.D.6 Penguatan ketahanan Bencana dan kualitas lingkungan Hidup | - | 1500 Peserta Didik | 949.134.819,00 | DINAS PENDIDIKAN DAN KEBUDAYAAN |
| | 1.01.02.2.01.26 | Penyediaan Pendidik dan Tenaga Kependidikan bagi Satuan Pendidikan Sekolah Dasar | | | | | | | | | | | | | | |

| NO | KODE | URUSAN / BIDANG URUSAN / PROGRAM / KEGIATAN / SUB KEGIATAN | INDIKATOR PROGRAM / KEGIATAN / SUB KEGIATAN | TARGET AKHIR PERIODE RENSTRA OPD | REALISASI CAPAIAN RENJA OPD TAHUN 2022 | PRAKIRAAN CAPAIAN TARGET RENJA OPD TAHUN 2023 | CAPAIAN KINERJA DAN KERANGKA PENDANAAN | | | | | KELOMPOK SASARAN | PRAKIRAAN MAJU RENCANA TAHUN 2025 | | PERANGKAT DAERAH PENANGGUNG JAWAB | |
|----|-----------------|--|--|--|---|---|--|---------------------|--|--|-----------|---|--------------------------------------|-----------------------|--------------------------------------|---------------------------------|
| | | | | | | | TARGET 2024 | PAGU INDIKATIF (Rp) | LOKASI | SUMBER DANA | PRIORITAS | | TARGET | PAGU INDIKATIF (Rp) | | |
| | | | | | | | | | | | NASIONAL | | | | | DAERAH |
| 1 | 2 | 3 | 4 | 5 | 6 | 7 | 8 | 9 | 10 | 11 | 12 | 13 | 14 | 15 | 16 | 17 |
| | | | <i>Jumlah Pendidik dan Tenaga Kependidikan yang Tersedia pada Satuan Pendidikan Sekolah Dasar</i> | 3809 Orang | | | 3732 Orang | 12.979.614.669,00 | - Kab. Madiun, Semua Kecamatan, Semua Kel/Desa | LAIN-LAIN PENDAPATAN DAERAH YANG SAH, DANA TRANSFER UMUM-DANA BAGI HASIL | - | PP3 - Peningkatan Kualitas Pendidikan, Kesehatan, Produktivitas dan Daya Saing Ketenagakerjaan serta Peningkatan Kemiskinan P.D.6 Penguatan ketahanan Bencana dan kualitas lingkungan Hidup | - | 3732 Orang | 13.599.104.400,00 | DINAS PENDIDIKAN DAN KEBUDAYAAN |
| | 1.01.02.2.01.27 | Pengembangan Karir Pendidik dan Tenaga Kependidikan pada Satuan Pendidikan Sekolah Dasar | | | | | | | | | | | | | | |
| | | | <i>Jumlah Pendidik dan Tenaga Kependidikan yang Mendapatkan Fasilitas Kenaikan Pangkat/Golongan, Pemberian Promosi, Peningkatan Kompetensi dan Kualifikasi</i> | 586 Orang | | | 594 Orang | 516.289.000,00 | - Kab. Madiun, Semua Kecamatan, Semua Kel/Desa | DANA TRANSFER UMUM-DANA ALOKASI UMUM | - | PP3 - Peningkatan Kualitas Pendidikan, Kesehatan, Produktivitas dan Daya Saing Ketenagakerjaan serta Peningkatan Kemiskinan P.D.6 Penguatan ketahanan Bencana dan kualitas lingkungan Hidup | - | 594 Orang | 528.558.450,00 | DINAS PENDIDIKAN DAN KEBUDAYAAN |
| | 1.01.02.2.01.28 | Pembinaan Kelembagaan dan Manajemen Sekolah | | | | | | | | | | | | | | |
| | | | <i>Jumlah Sekolah Menengah Dasar yang Dilaksanakan Pembinaan Kelembagaan dan manajemen sekolah</i> | 405 Satuan Pendidikan | | | 405 Satuan Pendidikan | 225.000.000,00 | - Kab. Madiun, Semua Kecamatan, Semua Kel/Desa | DANA TRANSFER UMUM-DANA BAGI HASIL, PENDAPATAN BAGI HASIL PAJAK ROKOK-PENEGAKAN DISIPLIN | - | PP3 - Peningkatan Kualitas Pendidikan, Kesehatan, Produktivitas dan Daya Saing Ketenagakerjaan serta Peningkatan Kemiskinan P.D.6 Penguatan ketahanan Bencana dan kualitas lingkungan Hidup | - | 405 Satuan Pendidikan | 236.250.000,00 | DINAS PENDIDIKAN DAN KEBUDAYAAN |

| NO | KODE | URUSAN / BIDANG URUSAN / PROGRAM / KEGIATAN / SUB KEGIATAN | INDIKATOR PROGRAM / KEGIATAN / SUB KEGIATAN | TARGET AKHIR PERIODE RENSTRA OPD | REALISASI CAPAIAN RENJA OPD TAHUN 2022 | PRAKIRAAN CAPAIAN TARGET RENJA OPD TAHUN 2023 | CAPAIAN KINERJA DAN KERANGKA PENDANAAN | | | | | | KELOMPOK SASARAN | PRAKIRAAN MAJU RENCANA TAHUN 2025 | | PERANGKAT DAERAH PENANGGUNG JAWAB |
|----|-----------------|---|--|--|---|---|--|---------------------|--|---|-----------|---|---------------------|--------------------------------------|---------------------|--------------------------------------|
| | | | | | | | TARGET 2024 | PAGU INDIKATIF (Rp) | LOKASI | SUMBER DANA | PRIORITAS | | | TARGET | PAGU INDIKATIF (Rp) | |
| | | | | | | | | | | | NASIONAL | DAERAH | | | | |
| 1 | 2 | 3 | 4 | 5 | 6 | 7 | 8 | 9 | 10 | 11 | 12 | 13 | 14 | 15 | 16 | 17 |
| | 1.01.02.2.01.29 | Pengelolaan Dana BOS Sekolah Dasar | | | | | | | | | | | | | | |
| | | | <i>Jumlah Sekolah Dasar yang Mengelola Dana BOS</i> | 405 Satuan Pendidikan | | | 405 Satuan Pendidikan | 41.905.820.000,00 | - Kab. Madiun, Semua Kecamatan, Semua Kel/Desa | DANA TRANSFER UMUM-DANA BAGI HASIL, DAK NON FISIK-BOS REGULER | - | PP3 - Peningkatan Kualitas Pendidikan, Kesehatan, Produktivitas dan Daya Saing Ketenagakerjaan serta Penguatan Kemiskinan P.D.6 Penguatan ketahanan Bencana dan kualitas lingkungan Hidup | - | 405 Satuan Pendidikan | 44.001.111.000,00 | DINAS PENDIDIKAN DAN KEBUDAYAAN |
| | 1.01.02.2.01.30 | Peningkatan Kapasitas Pengelolaan Dana BOS Sekolah Dasar | | | | | | | | | | | | | | |
| | | | <i>Jumlah Tenaga Pengelola yang Meningkatkan Kapasitasnya dalam Pengelolaan Dana BOS Sekolah Dasar</i> | 405 Orang | | | 405 Orang | 62.948.040,00 | - Kab. Madiun, Semua Kecamatan, Semua Kel/Desa | DANA TRANSFER UMUM-DANA BAGI HASIL | - | PP3 - Peningkatan Kualitas Pendidikan, Kesehatan, Produktivitas dan Daya Saing Ketenagakerjaan serta Penguatan Kemiskinan P.D.6 Penguatan ketahanan Bencana dan kualitas lingkungan Hidup | - | 405 Orang | 52.500.000,00 | DINAS PENDIDIKAN DAN KEBUDAYAAN |
| | 1.01.02.2.01.31 | Pembangunan Laboratorium Sekolah Dasar | | | | | | | | | | | | | | |

| NO | KODE | URUSAN / BIDANG URUSAN / PROGRAM / KEGIATAN / SUB KEGIATAN | INDIKATOR PROGRAM / KEGIATAN / SUB KEGIATAN | TARGET AKHIR PERIODE RENSTRA OPD | REALISASI CAPAIAN RENJA OPD TAHUN 2022 | PRAKIRAAN CAPAIAN TARGET RENJA OPD TAHUN 2023 | CAPAIAN KINERJA DAN KERANGKA PENDANAAN | | | | | | KELOMPOK SASARAN | PRAKIRAAN MAJU RENCANA TAHUN 2025 | | PERANGKAT DAERAH PENANGGUNG JAWAB |
|----|-----------------|--|---|--|---|---|---|---------------------|--|---|-----------|---|---------------------|---|---------------------|--------------------------------------|
| | | | | | | | TARGET 2024 | PAGU INDIKATIF (Rp) | LOKASI | SUMBER DANA | PRIORITAS | | | TARGET | PAGU INDIKATIF (Rp) | |
| | | | | | | | | | | | NASIONAL | DAERAH | | | | |
| 1 | 2 | 3 | 4 | 5 | 6 | 7 | 8 | 9 | 10 | 11 | 12 | 13 | 14 | 15 | 16 | 17 |
| | | | <i>Jumlah Ruang Laboratorium Sekolah Dasar yang Telah Dibangun</i> | 15 Ruang | | | 15 Ruang | 2.406.960.000,00 | - Kab. Madiun, Semua Kecamatan, Semua Kel/Desa | DAK FISIK-BIDANG PENDIDIKAN-RE GULER-SD | - | PP3 - Peningkatan Kualitas Pendidikan, Kesehatan, Produktivitas dan Daya Saing Ketenagakerjaan serta Penguatan Ketahanan Kemiskinan P.D.6 Penguatan ketahanan Bencana dan kualitas lingkungan Hidup | - | 15 Ruang | 1.050.210.000,00 | DINAS PENDIDIKAN DAN KEBUDAYAAN |
| | 1.01.02.2.01.38 | Koordinasi, Perencanaan, Supervisi dan Evaluasi Layanan di Bidang Pendidikan | | | | | | | | | | | | | | |
| | | | <i>Jumlah Dokumen Hasil Koordinasi, Perencanaan, Supervisi dan Evaluasi Layanan di Bidang Pendidikan</i> | 1 Dokumen | | | 1 Dokumen | 25.000.000,00 | - Kab. Madiun, Semua Kecamatan, Semua Kel/Desa | DANA TRANSFER UMUM-DANA ALOKASI UMUM | - | PP3 - Peningkatan Kualitas Pendidikan, Kesehatan, Produktivitas dan Daya Saing Ketenagakerjaan serta Penguatan Ketahanan Kemiskinan P.D.6 Penguatan ketahanan Bencana dan kualitas lingkungan Hidup | - | 1 Dokumen | 26.250.000,00 | DINAS PENDIDIKAN DAN KEBUDAYAAN |
| | 1.01.02.2.02 | Pengelolaan Pendidikan Sekolah Menengah Pertama | <i>Angka Melanjutkan SMP ke SMA APK SMP/ sederajat APM SMP/ sederajat Indeks Iklim Keamanan SMP Indeks Iklim Kebinekaan SMP Indeks Inklusivitas SMP Persentase satuan pendidikan SMP yang memiliki sarana prasarana sesuai standar dalam kondisi baik</i> | 95,58 Persen | | | 93,70 Persen 100 Persen 88,76 Persen 92,68 Angka 95,16 Angka 88,28 Angka 68,63 Persen | 44.756.101.804,00 | | | - | P.D.6 Penguatan ketahanan Bencana dan kualitas lingkungan Hidup | - | 93,70 Persen 100 Persen 88,76 Persen 92,68 Angka 95,16 Angka 88,28 Angka 68,63 Persen | 46.707.750.306,00 | DINAS PENDIDIKAN DAN KEBUDAYAAN |
| | 1.01.02.2.02.02 | Penambahan Ruang Kelas Baru | | | | | | | | | | | | | | |

| NO | KODE | URUSAN / BIDANG URUSAN / PROGRAM / KEGIATAN / SUB KEGIATAN | INDIKATOR PROGRAM / KEGIATAN / SUB KEGIATAN | TARGET AKHIR PERIODE RENSTRA OPD | REALISASI CAPAIAN RENJA OPD TAHUN 2022 | PRAKIRAAN CAPAIAN TARGET RENJA OPD TAHUN 2023 | CAPAIAN KINERJA DAN KERANGKA PENDANAAN | | | | | | KELOMPOK SASARAN | PRAKIRAAN MAJU RENCANA TAHUN 2025 | | PERANGKAT DAERAH PENANGGUNG JAWAB |
|----|-----------------|---|--|--|---|---|--|---------------------|--|--|-----------|---|---------------------|--------------------------------------|---------------------|--------------------------------------|
| | | | | | | | TARGET 2024 | PAGU INDIKATIF (Rp) | LOKASI | SUMBER DANA | PRIORITAS | | | TARGET | PAGU INDIKATIF (Rp) | |
| | | | | | | | | | | | NASIONAL | DAERAH | | | | |
| 1 | 2 | 3 | 4 | 5 | 6 | 7 | 8 | 9 | 10 | 11 | 12 | 13 | 14 | 15 | 16 | 17 |
| | | | <i>Jumlah Ruang Kelas Baru yang Bertambah</i> | 10 Ruang | | | 10 Ruang | 2.695.455.000,00 | - Kab. Madiun, Semua Kecamatan, Semua Kel/Desa | DANA TRANSFER UMUM-DANA ALOKASI UMUM, DAK FISIK-BIDANG PENDIDIKAN-RE GULER-SMP | - | P.D.6 Penguatan ketahanan Bencana dan kualitas lingkungan Hidup | - | 10 Ruang | 2.695.455.000,00 | DINAS PENDIDIKAN DAN KEBUDAYAAN |
| | 1.01.02.2.02.03 | Pembangunan Ruang Guru/Kepala Sekolah/TU | | | | | | | | | | | | | | |
| | | | <i>Jumlah Ruang Guru/Kepala Sekolah/TU yang Telah Dibangun</i> | 1 Ruang | | | 1 Ruang | 452.335.000,00 | - Kab. Madiun, Semua Kecamatan, Semua Kel/Desa | DAK FISIK-BIDANG PENDIDIKAN-RE GULER-SMP | - | PP3 - Peningkatan Kualitas Pendidikan, Kesehatan, Produktivitas dan Daya Saing Ketenagakerjaan serta Peningkatan Kemiskinan P.D.6 Penguatan ketahanan Bencana dan kualitas lingkungan Hidup | - | 1 Ruang | 452.335.000,00 | DINAS PENDIDIKAN DAN KEBUDAYAAN |
| | 1.01.02.2.02.04 | Pembangunan Ruang Unit Kesehatan Sekolah | | | | | | | | | | | | | | |
| | | | <i>Jumlah Ruang Unit Kesehatan Sekolah yang Telah Dibangun</i> | 1 Ruang | | | 1 Ruang | 673.040.000,00 | - Kab. Madiun, Semua Kecamatan, Semua Kel/Desa | DAK FISIK-BIDANG PENDIDIKAN-RE GULER-SMP | - | PP3 - Peningkatan Kualitas Pendidikan, Kesehatan, Produktivitas dan Daya Saing Ketenagakerjaan serta Peningkatan Kemiskinan P.D.6 Penguatan ketahanan Bencana dan kualitas lingkungan Hidup | - | 1 Ruang | 673.040.000,00 | DINAS PENDIDIKAN DAN KEBUDAYAAN |
| | 1.01.02.2.02.05 | Pembangunan Perpustakaan Sekolah | | | | | | | | | | | | | | |

| NO | KODE | URUSAN / BIDANG URUSAN / PROGRAM / KEGIATAN / SUB KEGIATAN | INDIKATOR PROGRAM / KEGIATAN / SUB KEGIATAN | TARGET AKHIR PERIODE RENSTRA OPD | REALISASI CAPAIAN RENJA OPD TAHUN 2022 | PRAKIRAAN CAPAIAN TARGET RENJA OPD TAHUN 2023 | CAPAIAN KINERJA DAN KERANGKA PENDANAAN | | | | | KELOMPOK SASARAN | PRAKIRAAN MAJU RENCANA TAHUN 2025 | | PERANGKAT DAERAH PENANGGUNG JAWAB | |
|----|-----------------|---|--|--|---|---|--|---------------------|--|--|-----------|---|--------------------------------------|---------------------|--------------------------------------|---------------------------------|
| | | | | | | | TARGET 2024 | PAGU INDIKATIF (Rp) | LOKASI | SUMBER DANA | PRIORITAS | | TARGET | PAGU INDIKATIF (Rp) | | |
| | | | | | | | | | | | NASIONAL | | | | | DAERAH |
| 1 | 2 | 3 | 4 | 5 | 6 | 7 | 8 | 9 | 10 | 11 | 12 | 13 | 14 | 15 | 16 | 17 |
| | | | <i>Jumlah Perpustakaan Sekolah yang Telah Dibangun</i> | 1 Ruang | | | 1 Ruang | 200.000.000,00 | - Kab. Madiun, Semua Kecamatan, Semua Kel/Desa | DAK FISIK-BIDANG PENDIDIKAN-RE GULER-SMP | - | PP3 - Peningkatan Kualitas Pendidikan, Kesehatan, Produktivitas dan Daya Saing Ketenagakerjaan serta Peningkatan Kemiskinan P.D.6 Penguatan ketahanan Bencana dan kualitas lingkungan Hidup | - | 1 Ruang | 200.000.000,00 | DINAS PENDIDIKAN DAN KEBUDAYAAN |
| | 1.01.02.2.02.06 | Pembangunan Laboratorium | | | | | | | | | | | | | | |
| | | | <i>Jumlah Ruang Laboratorium yang Telah Dibangun</i> | 2 Ruang | | | 2 Ruang | 1.303.565.000,00 | - Kab. Madiun, Semua Kecamatan, Semua Kel/Desa | DAK FISIK-BIDANG PENDIDIKAN-RE GULER-SMP | - | PP3 - Peningkatan Kualitas Pendidikan, Kesehatan, Produktivitas dan Daya Saing Ketenagakerjaan serta Peningkatan Kemiskinan P.D.6 Penguatan ketahanan Bencana dan kualitas lingkungan Hidup | - | 2 Ruang | 1.576.779.750,00 | DINAS PENDIDIKAN DAN KEBUDAYAAN |
| | 1.01.02.2.02.12 | Pembangunan Sarana, Prasarana dan Utilitas Sekolah | | | | | | | | | | | | | | |
| | | | <i>Jumlah Sarana, Prasarana dan Utilitas Sekolah yang Telah Dibangun</i> | 2 Unit | | | 2 Unit | 1.098.250.000,00 | - Kab. Madiun, Semua Kecamatan, Semua Kel/Desa | DAK FISIK-BIDANG PENDIDIKAN-RE GULER-SMP, DANA TRANSFER UMUM-DANA ALOKASI UMUM | - | PP3 - Peningkatan Kualitas Pendidikan, Kesehatan, Produktivitas dan Daya Saing Ketenagakerjaan serta Peningkatan Kemiskinan P.D.6 Penguatan ketahanan Bencana dan kualitas lingkungan Hidup | - | 2 Unit | 1.128.487.500,00 | DINAS PENDIDIKAN DAN KEBUDAYAAN |

| NO | KODE | URUSAN / BIDANG URUSAN / PROGRAM / KEGIATAN / SUB KEGIATAN | INDIKATOR PROGRAM / KEGIATAN / SUB KEGIATAN | TARGET AKHIR PERIODE RENSTRA OPD | REALISASI CAPAIAN RENJA OPD TAHUN 2022 | PRAKIRAAN CAPAIAN TARGET RENJA OPD TAHUN 2023 | CAPAIAN KINERJA DAN KERANGKA PENDANAAN | | | | | | KELOMPOK SASARAN | PRAKIRAAN MAJU RENCANA TAHUN 2025 | | PERANGKAT DAERAH PENANGGUNG JAWAB |
|----|-----------------|--|---|----------------------------------|--|---|--|---------------------|--|--|-----------|---|------------------|-----------------------------------|---------------------|-----------------------------------|
| | | | | | | | TARGET 2024 | PAGU INDIKATIF (Rp) | LOKASI | SUMBER DANA | PRIORITAS | | | TARGET | PAGU INDIKATIF (Rp) | |
| | | | | | | | | | | | NASIONAL | DAERAH | | | | |
| 1 | 2 | 3 | 4 | 5 | 6 | 7 | 8 | 9 | 10 | 11 | 12 | 13 | 14 | 15 | 16 | 17 |
| | 1.01.02.2.02.14 | Rehabilitasi Sedang/Berat Ruang Kelas Sekolah | | | | | | | | | | | | | | |
| | | | <i>Jumlah Ruang kelas sekolah yang Telah Direhabilitasi Sedang/Berat</i> | 50 Ruang | | | 46 Ruang | 4.873.255.000,00 | - Kab. Madiun, Semua Kecamatan, Semua Kel/Desa | DANA TRANSFER UMUM-DANA ALOKASI UMUM, DAK FISIK-BIDANG PENDIDIKAN-RE GULER-SMP, LAIN-LAIN PENDAPATAN DAERAH YANG SAH | - | P.D.6 Penguatan ketahanan Bencana dan kualitas lingkungan Hidup | - | 46 Ruang | 4.201.036.350,00 | DINAS PENDIDIKAN DAN KEBUDAYAAN |
| | 1.01.02.2.02.15 | Rehabilitasi Sedang/Berat Ruang Guru Sekolah | | | | | | | | | | | | | | |
| | | | <i>Jumlah Ruang Guru Sekolah yang Telah Direhabilitasi Sedang/Berat</i> | 1 Ruang | | | 1 Ruang | 103.980.000,00 | - Kab. Madiun, Semua Kecamatan, Semua Kel/Desa | DAK FISIK-BIDANG PENDIDIKAN-RE GULER-SMP | - | PP3 - Peningkatan Kualitas Pendidikan, Kesehatan, Produktivitas dan Daya Saing Ketenagakerjaan serta Pengentasan Kemiskinan P.D.6 Penguatan ketahanan Bencana dan kualitas lingkungan Hidup | - | 1 Ruang | 108.087.000,00 | DINAS PENDIDIKAN DAN KEBUDAYAAN |
| | 1.01.02.2.02.16 | Rehabilitasi Sedang/Berat Ruang Unit Kesehatan Sekolah | | | | | | | | | | | | | | |
| | | | <i>Jumlah Ruang Unit Kesehatan Sekolah yang Telah Direhabilitasi Sedang/Berat</i> | 1 Ruang | | | 1 Ruang | 150.560.000,00 | - Kab. Madiun, Semua Kecamatan, Semua Kel/Desa | DAK FISIK-BIDANG PENDIDIKAN-RE GULER-SMP | - | PP3 - Peningkatan Kualitas Pendidikan, Kesehatan, Produktivitas dan Daya Saing Ketenagakerjaan serta Pengentasan Kemiskinan P.D.6 Penguatan ketahanan Bencana dan kualitas lingkungan Hidup | - | 1 Ruang | 158.088.000,00 | DINAS PENDIDIKAN DAN KEBUDAYAAN |
| | 1.01.02.2.02.17 | Rehabilitasi Sedang/Berat Perpustakaan Sekolah | | | | | | | | | | | | | | |

| NO | KODE | URUSAN / BIDANG URUSAN / PROGRAM / KEGIATAN / SUB KEGIATAN | INDIKATOR PROGRAM / KEGIATAN / SUB KEGIATAN | TARGET AKHIR PERIODE RENSTRA OPD | REALISASI CAPAIAN RENJA OPD TAHUN 2022 | PRAKIRAAN CAPAIAN TARGET RENJA OPD TAHUN 2023 | CAPAIAN KINERJA DAN KERANGKA PENDANAAN | | | | | | KELOMPOK SASARAN | PRAKIRAAN MAJU RENCANA TAHUN 2025 | | PERANGKAT DAERAH PENANGGUNG JAWAB |
|----|-----------------|---|--|--|---|---|--|---------------------|--|---|-----------|---|---------------------|--------------------------------------|---------------------|--------------------------------------|
| | | | | | | | TARGET 2024 | PAGU INDIKATIF (Rp) | LOKASI | SUMBER DANA | PRIORITAS | | | TARGET | PAGU INDIKATIF (Rp) | |
| | | | | | | | | | | | NASIONAL | DAERAH | | | | |
| 1 | 2 | 3 | 4 | 5 | 6 | 7 | 8 | 9 | 10 | 11 | 12 | 13 | 14 | 15 | 16 | 17 |
| | | | <i>Jumlah Perpustakaan Sekolah yang Telah Direhabilitasi Sedang/Berat</i> | 4 Ruang | | | 4 Ruang | 434.487.000,00 | - Kab. Madiun, Semua Kecamatan, Semua Kel/Desa | DANA TRANSFER UMUM-DANA ALOKASI UMUM | - | PP3 - Peningkatan Kualitas Pendidikan, Kesehatan, Produktivitas dan Daya Saing Ketenagakerjaan serta Penguatan Ketahanan Kemiskinan P.D.6 Penguatan ketahanan Bencana dan kualitas lingkungan Hidup | - | 4 Ruang | 368.025.000,00 | DINAS PENDIDIKAN DAN KEBUDAYAAN |
| | 1.01.02.2.02.18 | Rehabilitasi Sedang/Berat Laboratorium | | | | | | | | | | | | | | |
| | | | <i>Jumlah Laboratorium yang Telah Direhabilitasi Sedang/Berat</i> | 6 Ruang | | | 6 Ruang | 1.815.150.000,00 | - Kab. Madiun, Semua Kecamatan, Semua Kel/Desa | DAK FISIK-BIDANG PENDIDIKAN-REKREASI DAN BUDAYA, DANA TRANSFER UMUM-DANA ALOKASI UMUM | - | PP3 - Peningkatan Kualitas Pendidikan, Kesehatan, Produktivitas dan Daya Saing Ketenagakerjaan serta Penguatan Ketahanan Kemiskinan P.D.6 Penguatan ketahanan Bencana dan kualitas lingkungan Hidup | - | 6 Ruang | 3.222.670.500,00 | DINAS PENDIDIKAN DAN KEBUDAYAAN |
| | 1.01.02.2.02.19 | Rehabilitasi Sedang/Berat Ruang Serba Guna/Aula | | | | | | | | | | | | | | |
| | | | <i>Jumlah Ruang Serba Guna/Aula yang Telah Direhabilitasi sedang/berat</i> | 1 Ruang | | | 1 Ruang | 175.000.000,00 | - Kab. Madiun, Semua Kecamatan, Semua Kel/Desa | DANA TRANSFER UMUM-DANA ALOKASI UMUM | - | PP3 - Peningkatan Kualitas Pendidikan, Kesehatan, Produktivitas dan Daya Saing Ketenagakerjaan serta Penguatan Ketahanan Kemiskinan P.D.6 Penguatan ketahanan Bencana dan kualitas lingkungan Hidup | - | 1 Ruang | 270.900.000,00 | DINAS PENDIDIKAN DAN KEBUDAYAAN |

| NO | KODE | URUSAN / BIDANG URUSAN / PROGRAM / KEGIATAN / SUB KEGIATAN | INDIKATOR PROGRAM / KEGIATAN / SUB KEGIATAN | TARGET AKHIR PERIODE RENSTRA OPD | REALISASI CAPAIAN RENJA OPD TAHUN 2022 | PRAKIRAAN CAPAIAN TARGET RENJA OPD TAHUN 2023 | CAPAIAN KINERJA DAN KERANGKA PENDANAAN | | | | | | KELOMPOK SASARAN | PRAKIRAAN MAJU RENCANA TAHUN 2025 | | PERANGKAT DAERAH PENANGGUNG JAWAB |
|----|-----------------|--|---|----------------------------------|--|---|--|---------------------|--|--|-----------|---|------------------|-----------------------------------|---------------------|-----------------------------------|
| | | | | | | | TARGET 2024 | PAGU INDIKATIF (Rp) | LOKASI | SUMBER DANA | PRIORITAS | | | TARGET | PAGU INDIKATIF (Rp) | |
| | | | | | | | | | | | NASIONAL | DAERAH | | | | |
| 1 | 2 | 3 | 4 | 5 | 6 | 7 | 8 | 9 | 10 | 11 | 12 | 13 | 14 | 15 | 16 | 17 |
| | 1.01.02.2.02.24 | Rehabilitasi Sedang/Berat Sarana, Prasarana dan Utilitas Sekolah | | | | | | | | | | | | | | |
| | | | <i>Jumlah Sarana, Prasarana dan Utilitas Sekolah yang Telah Direhabilitasi Sedang/Berat</i> | 3 Unit | | | 3 Unit | 305.855.000,00 | - Kab. Madiun, Semua Kecamatan, Semua Kel/Desa | DAK FISIK-BIDANG PENDIDIKAN-RE GULER-SMP, DANA TRANSFER UMUM-DANA ALOKASI UMUM | - | PP3 - Peningkatan Kualitas Pendidikan, Kesehatan, Produktivitas dan Daya Saing Ketenagakerjaan serta Penguatan Kemiskinan P.D.6 Penguatan ketahanan Bencana dan kualitas lingkungan Hidup | - | 3 Unit | 311.015.250,00 | DINAS PENDIDIKAN DAN KEBUDAYAAN |
| | 1.01.02.2.02.25 | Pengadaan Mebel Sekolah | | | | | | | | | | | | | | |
| | | | <i>Jumlah Mebel Sekolah yang Tersedia</i> | 74 Paket | | | 70 Paket | 2.030.000.000,00 | - Kab. Madiun, Semua Kecamatan, Semua Kel/Desa | DANA TRANSFER UMUM-DANA BAGI HASIL, DAK FISIK-BIDANG PENDIDIKAN-RE GULER-SMP | - | PP3 - Peningkatan Kualitas Pendidikan, Kesehatan, Produktivitas dan Daya Saing Ketenagakerjaan serta Penguatan Kemiskinan P.D.6 Penguatan ketahanan Bencana dan kualitas lingkungan Hidup | - | 70 Paket | 2.131.500.000,00 | DINAS PENDIDIKAN DAN KEBUDAYAAN |
| | 1.01.02.2.02.28 | Pengadaan Perlengkapan Siswa | | | | | | | | | | | | | | |

| NO | KODE | URUSAN / BIDANG URUSAN / PROGRAM / KEGIATAN / SUB KEGIATAN | INDIKATOR PROGRAM / KEGIATAN / SUB KEGIATAN | TARGET AKHIR PERIODE RENSTRA OPD | REALISASI CAPAIAN RENJA OPD TAHUN 2022 | PRAKIRAAN CAPAIAN TARGET RENJA OPD TAHUN 2023 | CAPAIAN KINERJA DAN KERANGKA PENDANAAN | | | | | | KELOMPOK SASARAN | PRAKIRAAN MAJU RENCANA TAHUN 2025 | | PERANGKAT DAERAH PENANGGUNG JAWAB |
|----|-----------------|---|---|--|---|---|--|---------------------|--|---|-----------|---|---------------------|--------------------------------------|---------------------|--------------------------------------|
| | | | | | | | TARGET 2024 | PAGU INDIKATIF (Rp) | LOKASI | SUMBER DANA | PRIORITAS | | | TARGET | PAGU INDIKATIF (Rp) | |
| | | | | | | | | | | | NASIONAL | DAERAH | | | | |
| 1 | 2 | 3 | 4 | 5 | 6 | 7 | 8 | 9 | 10 | 11 | 12 | 13 | 14 | 15 | 16 | 17 |
| | | | <i>Jumlah Perlengkapan Siswa yang Tersedia</i> | 100 Paket | | | 100 Paket | 50.000.000,00 | - Kab. Madiun, Semua Kecamatan, Semua Kel/Desa | DANA TRANSFER UMUM-DANA ALOKASI UMUM | - | PP3 - Peningkatan Kualitas Pendidikan, Kesehatan, Produktivitas dan Daya Saing Ketenagakerjaan serta Penguatan Ketahanan Kemiskinan P.D.6 Penguatan ketahanan Bencana dan kualitas lingkungan Hidup | - | 100 Paket | 50.000.000,00 | DINAS PENDIDIKAN DAN KEBUDAYAAN |
| | 1.01.02.2.02.32 | Penyediaan Biaya Personil Peserta Didik Sekolah Menengah Pertama | | | | | | | | | | | | | | |
| | | | <i>Jumlah Peserta didik Sekolah Menengah Pertama yang Menerima Biaya Personil Peserta Didik</i> | 500 Peserta Didik | | | 500 Peserta Didik | 100.000.000,00 | - Kab. Madiun, Semua Kecamatan, Semua Kel/Desa | DANA TRANSFER UMUM-DANA ALOKASI UMUM | - | PP3 - Peningkatan Kualitas Pendidikan, Kesehatan, Produktivitas dan Daya Saing Ketenagakerjaan serta Penguatan Ketahanan Kemiskinan P.D.6 Penguatan ketahanan Bencana dan kualitas lingkungan Hidup | - | 500 Peserta Didik | 157.500.000,00 | DINAS PENDIDIKAN DAN KEBUDAYAAN |
| | 1.01.02.2.02.35 | Pengadaan Alat Praktik dan Peraga Siswa | | | | | | | | | | | | | | |
| | | | <i>Jumlah Alat Praktik dan Peraga Siswa yang Tersedia</i> | 3 Paket | | | 3 Paket | 235.000.000,00 | - Kab. Madiun, Semua Kecamatan, Semua Kel/Desa | DAK FISIK-BIDANG PENDIDIKAN-REKREASISMP | - | PP3 - Peningkatan Kualitas Pendidikan, Kesehatan, Produktivitas dan Daya Saing Ketenagakerjaan serta Penguatan Ketahanan Kemiskinan P.D.6 Penguatan ketahanan Bencana dan kualitas lingkungan Hidup | - | 3 Paket | 246.750.000,00 | DINAS PENDIDIKAN DAN KEBUDAYAAN |

| NO | KODE | URUSAN / BIDANG URUSAN / PROGRAM / KEGIATAN / SUB KEGIATAN | INDIKATOR PROGRAM / KEGIATAN / SUB KEGIATAN | TARGET AKHIR PERIODE RENSTRA OPD | REALISASI CAPAIAN RENJA OPD TAHUN 2022 | PRAKIRAAN CAPAIAN TARGET RENJA OPD TAHUN 2023 | CAPAIAN KINERJA DAN KERANGKA PENDANAAN | | | | | | KELOMPOK SASARAN | PRAKIRAAN MAJU RENCANA TAHUN 2025 | | PERANGKAT DAERAH PENANGGUNG JAWAB |
|----|-----------------|---|--|--|---|---|--|---------------------|--|--|-----------|---|---------------------|--------------------------------------|---------------------|--------------------------------------|
| | | | | | | | TARGET 2024 | PAGU INDIKATIF (Rp) | LOKASI | SUMBER DANA | PRIORITAS | | | TARGET | PAGU INDIKATIF (Rp) | |
| | | | | | | | | | | | NASIONAL | DAERAH | | | | |
| 1 | 2 | 3 | 4 | 5 | 6 | 7 | 8 | 9 | 10 | 11 | 12 | 13 | 14 | 15 | 16 | 17 |
| | 1.01.02.2.02.36 | Penyelenggaraan Proses Belajar dan Ujian bagi Peserta Didik | | | | | | | | | | | | | | |
| | | | <i>Jumlah Peserta Didik yang Mengikuti Proses Belajar dan Ujian</i> | 17723 Peserta Didik | | | 17691 Peserta Didik | 258.000.000,00 | - Kab. Madiun, Semua Kecamatan, Semua Kel/Desa | DANA TRANSFER UMUM-DANA BAGI HASIL | - | PP3 - Peningkatan Kualitas Pendidikan, Kesehatan, Produktivitas dan Daya Saing Ketenagakerjaan serta Penguatan Kemiskinan P.D.6 Penguatan ketahanan Bencana dan kualitas lingkungan Hidup | - | 17691 Peserta Didik | 270.900.000,00 | DINAS PENDIDIKAN DAN KEBUDAYAAN |
| | 1.01.02.2.02.38 | Pembinaan Minat, Bakat dan Kreativitas Siswa | | | | | | | | | | | | | | |
| | | | <i>Jumlah Siswa yang Mengikuti Ajang Kompetisi/Lomba Akademik dan Non Akademik</i> | 480 Peserta Didik | | | 476 Peserta Didik | 1.451.528.000,00 | - Kab. Madiun, Semua Kecamatan, Semua Kel/Desa | LAIN-LAIN PENDAPATAN DAERAH YANG SAH, DANA TRANSFER UMUM-DANA BAGI HASIL | - | PP3 - Peningkatan Kualitas Pendidikan, Kesehatan, Produktivitas dan Daya Saing Ketenagakerjaan serta Penguatan Kemiskinan P.D.6 Penguatan ketahanan Bencana dan kualitas lingkungan Hidup | - | 476 Peserta Didik | 1.235.354.400,00 | DINAS PENDIDIKAN DAN KEBUDAYAAN |
| | 1.01.02.2.02.39 | Penyediaan Pendidik dan Tenaga Kependidikan bagi Satuan Pendidikan Sekolah Menengah Pertama | | | | | | | | | | | | | | |

| NO | KODE | URUSAN / BIDANG URUSAN / PROGRAM / KEGIATAN / SUB KEGIATAN | INDIKATOR PROGRAM / KEGIATAN / SUB KEGIATAN | TARGET AKHIR PERIODE RENSTRA OPD | REALISASI CAPAIAN RENJA OPD TAHUN 2022 | PRAKIRAAN CAPAIAN TARGET RENJA OPD TAHUN 2023 | CAPAIAN KINERJA DAN KERANGKA PENDANAAN | | | | | | KELOMPOK SASARAN | PRAKIRAAN MAJU RENCANA TAHUN 2025 | | PERANGKAT DAERAH PENANGGUNG JAWAB |
|----|-----------------|---|--|--|---|---|--|---------------------|--|---|-----------|---|---------------------|--------------------------------------|---------------------|--------------------------------------|
| | | | | | | | TARGET 2024 | PAGU INDIKATIF (Rp) | LOKASI | SUMBER DANA | PRIORITAS | | | TARGET | PAGU INDIKATIF (Rp) | |
| | | | | | | | | | | | NASIONAL | DAERAH | | | | |
| 1 | 2 | 3 | 4 | 5 | 6 | 7 | 8 | 9 | 10 | 11 | 12 | 13 | 14 | 15 | 16 | 17 |
| | | | <i>Jumlah Pendidik dan Tenaga Kependidikan yang Tersedia pada Satuan Pendidikan Sekolah Menengah Pertama</i> | 1367 Orang | | | 1333 Orang | 3.097.289.084,00 | - Kab. Madiun, Semua Kecamatan, Semua Kel/Desa | DANA TRANSFER UMUM-DANA BAGI HASIL, BANTUAN KEUANGAN KHUSUS DARI PEMERINTAH DAERAH PROVINSI | - | PP3 - Peningkatan Kualitas Pendidikan, Kesehatan, Produktivitas dan Daya Saing Ketenagakerjaan serta Peningkatan Kemiskinan P.D.6 Penguatan ketahanan Bencana dan kualitas lingkungan Hidup | - | 1333 Orang | 3.284.026.200,00 | DINAS PENDIDIKAN DAN KEBUDAYAAN |
| | 1.01.02.2.02.40 | Pengembangan Karir Pendidik dan Tenaga Kependidikan pada Satuan Pendidikan Sekolah Menengah Pertama | | | | | | | | | | | | | | |
| | | | <i>Jumlah Pendidik dan Tenaga Kependidikan yang Mendapatkan Fasilitas Kenaikan Pangkat/Golongan, Pemberian Promosi, Peningkatan Kompetensi dan Kualifikasi</i> | 164 Orang | | | 215 Orang | 175.721.120,00 | - Kab. Madiun, Semua Kecamatan, Semua Kel/Desa | DANA TRANSFER UMUM-DANA ALOKASI UMUM | - | PP3 - Peningkatan Kualitas Pendidikan, Kesehatan, Produktivitas dan Daya Saing Ketenagakerjaan serta Peningkatan Kemiskinan P.D.6 Penguatan ketahanan Bencana dan kualitas lingkungan Hidup | - | 215 Orang | 168.967.176,00 | DINAS PENDIDIKAN DAN KEBUDAYAAN |
| | 1.01.02.2.02.41 | Pembinaan Kelembagaan dan Manajemen Sekolah | | | | | | | | | | | | | | |
| | | | <i>Jumlah Sekolah Menengah Pertama yang Dilaksanakan Pembinaan</i> | 51 Satuan Pendidikan | | | 51 Satuan Pendidikan | 95.140.000,00 | - Kab. Madiun, Semua Kecamatan, Semua Kel/Desa | DANA TRANSFER UMUM-DANA BAGI HASIL | - | PP3 - Peningkatan Kualitas Pendidikan, Kesehatan, Produktivitas dan Daya Saing Ketenagakerjaan serta Peningkatan Kemiskinan P.D.6 Penguatan ketahanan Bencana dan kualitas lingkungan Hidup | - | 51 Satuan Pendidikan | 99.897.000,00 | DINAS PENDIDIKAN DAN KEBUDAYAAN |

| NO | KODE | URUSAN / BIDANG URUSAN / PROGRAM / KEGIATAN / SUB KEGIATAN | INDIKATOR PROGRAM / KEGIATAN / SUB KEGIATAN | TARGET AKHIR PERIODE RENSTRA OPD | REALISASI CAPAIAN RENJA OPD TAHUN 2022 | PRAKIRAAN CAPAIAN TARGET RENJA OPD TAHUN 2023 | CAPAIAN KINERJA DAN KERANGKA PENDANAAN | | | | | | KELOMPOK SASARAN | PRAKIRAAN MAJU RENCANA TAHUN 2025 | | PERANGKAT DAERAH PENANGGUNG JAWAB |
|----|-----------------|---|---|--|---|---|--|---------------------|--|---|-----------|---|---------------------|--------------------------------------|---------------------|--------------------------------------|
| | | | | | | | TARGET 2024 | PAGU INDIKATIF (Rp) | LOKASI | SUMBER DANA | PRIORITAS | | | TARGET | PAGU INDIKATIF (Rp) | |
| | | | | | | | | | | | NASIONAL | DAERAH | | | | |
| 1 | 2 | 3 | 4 | 5 | 6 | 7 | 8 | 9 | 10 | 11 | 12 | 13 | 14 | 15 | 16 | 17 |
| | 1.01.02.2.02.42 | Pengelolaan Dana BOS Sekolah Menengah Pertama | | | | | | | | | | | | | | |
| | | | <i>Jumlah Sekolah Menengah pertama yang Mengelola Dana BOS</i> | 51 Satuan Pendidikan | | | 51 Satuan Pendidikan | 21.670.130.000,00 | - Kab. Madiun, Semua Kecamatan, Semua Kel/Desa | DAK NON FISIK-BOS REGULER, DANA TRANSFER UMUM-DANA BAGI HASIL | - | PP3 - Peningkatan Kualitas Pendidikan, Kesehatan, Produktivitas dan Daya Saing Ketenagakerjaan serta Penguatan Kemiskinan P.D.6 Penguatan ketahanan Bencana dan kualitas lingkungan Hidup | - | 51 Satuan Pendidikan | 22.753.636.500,00 | DINAS PENDIDIKAN DAN KEBUDAYAAN |
| | 1.01.02.2.02.43 | Peningkatan Kapasitas Pengelolaan Dana BOS Sekolah Menengah Pertama | | | | | | | | | | | | | | |
| | | | <i>Jumlah Tenaga yang Meningkatkan Kapasitasnya dalam Pengelolaan Dana BOS Sekolah Menengah Pertama</i> | 51 Orang | | | 51 Orang | 25.761.600,00 | - Kab. Madiun, Semua Kecamatan, Semua Kel/Desa | DANA TRANSFER UMUM-DANA BAGI HASIL | - | PP3 - Peningkatan Kualitas Pendidikan, Kesehatan, Produktivitas dan Daya Saing Ketenagakerjaan serta Penguatan Kemiskinan P.D.6 Penguatan ketahanan Bencana dan kualitas lingkungan Hidup | - | 51 Orang | 27.049.680,00 | DINAS PENDIDIKAN DAN KEBUDAYAAN |
| | 1.01.02.2.02.44 | Rehabilitasi Sedang/Berat Ruang TU | | | | | | | | | | | | | | |

| NO | KODE | URUSAN / BIDANG URUSAN / PROGRAM / KEGIATAN / SUB KEGIATAN | INDIKATOR PROGRAM / KEGIATAN / SUB KEGIATAN | TARGET AKHIR PERIODE RENSTRA OPD | REALISASI CAPAIAN RENJA OPD TAHUN 2022 | PRAKIRAAN CAPAIAN TARGET RENJA OPD TAHUN 2023 | CAPAIAN KINERJA DAN KERANGKA PENDANAAN | | | | | KELOMPOK SASARAN | PRAKIRAAN MAJU RENCANA TAHUN 2025 | | PERANGKAT DAERAH PENANGGUNG JAWAB | |
|----|-----------------|--|--|--|---|---|--|---------------------|---|--|-----------|---|--------------------------------------|---------------------|--------------------------------------|------------------------------------|
| | | | | | | | TARGET 2024 | PAGU INDIKATIF (Rp) | LOKASI | SUMBER DANA | PRIORITAS | | TARGET | PAGU INDIKATIF (Rp) | | |
| | | | | | | | | | | | NASIONAL | | | | | DAERAH |
| 1 | 2 | 3 | 4 | 5 | 6 | 7 | 8 | 9 | 10 | 11 | 12 | 13 | 14 | 15 | 16 | 17 |
| | | | <i>Jumlah Ruang TU yang Telah Direhabilitasi Sedang/Berat</i> | 1 Ruang | | | 1 Ruang | 761.600.000,00 | - Kab. Madiun, Semua Kecamatan, Semua Kel/Desa | DAK FISIK-BIDANG P ENDIDIKAN-RE GULER-SMP | - | PP3 - Peni ngkatan Kualitas Pendidikan, Kesehatan, Produktivita s dan Daya Saing Kete ragakerjaa n serta Pen gentasan Kemiskinan P.D.6 Penguatan ketahanan Bencana dan kualitas lingkungan Hidup | - | 1 Ruang | 362.250.000,00 | DINAS PENDIDIKAN DAN KEBUDAYAAN |
| | 1.01.02.2.02.45 | Rehabilitasi Sedang/Berat Ruang Kepala Sekolah | | | | | | | | | | | | | | |
| | | | <i>Jumlah Ruang Kepala Sekolah yang Telah Direhabilitasi Sedang/Berat</i> | 1 Ruang | | | 1 Ruang | 500.000.000,00 | - Kab. Madiun, Semua Kecamatan, Semua Kel/Desa | DAK FISIK-BIDANG P ENDIDIKAN-RE GULER-SMP | - | PP3 - Peni ngkatan Kualitas Pendidikan, Kesehatan, Produktivita s dan Daya Saing Kete ragakerjaa n serta Pen gentasan Kemiskinan P.D.6 Penguatan ketahanan Bencana dan kualitas lingkungan Hidup | - | 1 Ruang | 504.000.000,00 | DINAS PENDIDIKAN DAN KEBUDAYAAN |
| | 1.01.02.2.02.51 | Koordinasi, Perencanaan, Supervisi dan Evaluasi Layanan di Bidang Pendidikan | | | | | | | | | | | | | | |
| | | | <i>Jumlah Dokumen Hasil Koordinasi, Perencanaan, Supervisi dan Evaluasi Layanan di Bidang Pendidikan</i> | 1 Dokumen | | | 1 Dokumen | 25.000.000,00 | - Kab. Madiun, Semua Kecamatan, Semua Kel/Desa | DANA TRANSFER UMUM-DANA ALOKASI UMUM | - | PP3 - Peni ngkatan Kualitas Pendidikan, Kesehatan, Produktivita s dan Daya Saing Kete ragakerjaa n serta Pen gentasan Kemiskinan P.D.6 Penguatan ketahanan Bencana dan kualitas lingkungan Hidup | - | 1 Dokumen | 50.000.000,00 | DINAS PENDIDIKAN DAN KEBUDAYAAN |

| NO | KODE | URUSAN / BIDANG URUSAN / PROGRAM / KEGIATAN / SUB KEGIATAN | INDIKATOR PROGRAM / KEGIATAN / SUB KEGIATAN | TARGET AKHIR PERIODE RENSTRA OPD | REALISASI CAPAIAN RENJA OPD TAHUN 2022 | PRAKIRAAN CAPAIAN TARGET RENJA OPD TAHUN 2023 | CAPAIAN KINERJA DAN KERANGKA PENDANAAN | | | | | KELOMPOK SASARAN | PRAKIRAAN MAJU RENCANA TAHUN 2025 | | PERANGKAT DAERAH PENANGGUNG JAWAB | |
|----|-----------------|---|--|--|---|---|--|---------------------|--|--|-----------|---|--------------------------------------|-----------------------------|--------------------------------------|---------------------------------|
| | | | | | | | TARGET 2024 | PAGU INDIKATIF (Rp) | LOKASI | SUMBER DANA | PRIORITAS | | TARGET | PAGU INDIKATIF (Rp) | | |
| | | | | | | | | | | | NASIONAL | | | | | DAERAH |
| 1 | 2 | 3 | 4 | 5 | 6 | 7 | 8 | 9 | 10 | 11 | 12 | 13 | 14 | 15 | 16 | 17 |
| | 1.01.02.2.03 | Pengelolaan Pendidikan Anak Usia Dini (PAUD) | APK PAUD Persentase satuan pendidikan PAUD yang memiliki sarana prasarana sesuai standar dalam kondisi baik | 88,65 Persen | | | 88,61 Persen 8,79 Persen | 27.388.405.440,00 | | | - | PP3 - Peningkatan Kualitas Pendidikan, Kesehatan, Produktivitas dan Daya Saing Ketenagakerjaan serta Penguatan Ketahanan Kemiskinan P.D.6 Penguatan ketahanan Bencana dan kualitas lingkungan Hidup | - | 88,61 Persen 8,79 Persen | 28.818.760.712,00 | DINAS PENDIDIKAN DAN KEBUDAYAAN |
| | 1.01.02.2.03.01 | Pembangunan Gedung/Ruang Kelas/Ruang Guru PAUD | | | | | | | | | | | | | | |
| | | | Jumlah Gedung/Ruang Kelas/Ruang Guru PAUD yang Telah Dibangun | 1 Unit | | | 1 Unit | 100.000.000,00 | - Kab. Madiun, Semua Kecamatan, Semua Kel/Desa | DANA TRANSFER UMUM-DANA ALOKASI UMUM | - | PP3 - Peningkatan Kualitas Pendidikan, Kesehatan, Produktivitas dan Daya Saing Ketenagakerjaan serta Penguatan Ketahanan Kemiskinan P.D.6 Penguatan ketahanan Bencana dan kualitas lingkungan Hidup | - | 1 Unit | 105.000.000,00 | DINAS PENDIDIKAN DAN KEBUDAYAAN |
| | 1.01.02.2.03.02 | Pembangunan Sarana, Prasarana dan Utilitas PAUD | | | | | | | | | | | | | | |
| | | | Jumlah Sarana, Prasarana dan Utilitas PAUD yang Telah Dibangun | 3 Unit | | | 3 Unit | 810.550.000,00 | - Kab. Madiun, Semua Kecamatan, Semua Kel/Desa | PENDAPATAN BAGI HASIL PAJAK ROKOK-PENEGAKAN DISIPLIN, DANA TRANSFER UMUM-DANA ALOKASI UMUM, DAK FISIK-BIDANG PENDIDIKAN-REGULER-PAUD | - | PP3 - Peningkatan Kualitas Pendidikan, Kesehatan, Produktivitas dan Daya Saing Ketenagakerjaan serta Penguatan Ketahanan Kemiskinan P.D.6 Penguatan ketahanan Bencana dan kualitas lingkungan Hidup | - | 3 Unit | 562.327.500,00 | DINAS PENDIDIKAN DAN KEBUDAYAAN |

| NO | KODE | URUSAN / BIDANG URUSAN / PROGRAM / KEGIATAN / SUB KEGIATAN | INDIKATOR PROGRAM / KEGIATAN / SUB KEGIATAN | TARGET AKHIR PERIODE RENSTRA OPD | REALISASI CAPAIAN RENJA OPD TAHUN 2022 | PRAKIRAAN CAPAIAN TARGET RENJA OPD TAHUN 2023 | CAPAIAN KINERJA DAN KERANGKA PENDANAAN | | | | | | KELOMPOK SASARAN | PRAKIRAAN MAJU RENCANA TAHUN 2025 | | PERANGKAT DAERAH PENANGGUNG JAWAB |
|----|-----------------|---|--|--|---|---|--|---------------------|--|--|-----------|---|---------------------|--------------------------------------|---------------------|--------------------------------------|
| | | | | | | | TARGET 2024 | PAGU INDIKATIF (Rp) | LOKASI | SUMBER DANA | PRIORITAS | | | TARGET | PAGU INDIKATIF (Rp) | |
| | | | | | | | | | | | NASIONAL | DAERAH | | | | |
| 1 | 2 | 3 | 4 | 5 | 6 | 7 | 8 | 9 | 10 | 11 | 12 | 13 | 14 | 15 | 16 | 17 |
| | 1.01.02.2.03.03 | Rehabilitasi Sedang/Berat Gedung/Ruang Kelas/Ruang Guru PAUD | | | | | | | | | | | | | | |
| | | | <i>Jumlah Gedung/Ruang Kelas/Ruang Guru PAUD yang Telah Direhabilitasi Sedang/Berat</i> | 3 Unit | | | 3 Unit | 635.990.900,00 | - Kab. Madiun, Semua Kecamatan, Semua Kel/Desa | DAK FISIK-BIDANG PENDIDIKAN-REKREASIBUDIDAYA, DANA TRANSFER UMUM-DANA ALOKASI UMUM | - | PP3 - Peningkatan Kualitas Pendidikan, Kesehatan, Produktivitas dan Daya Saing Ketenagakerjaan serta Penguatan Kemiskinan P.D.6 Penguatan ketahanan Bencana dan kualitas lingkungan Hidup | - | 3 Unit | 956.540.445,00 | DINAS PENDIDIKAN DAN KEBUDAYAAN |
| | 1.01.02.2.03.04 | Rehabilitasi Sedang/Berat Pembangunan Sarana, Prasarana dan Utilitas PAUD | | | | | | | | | | | | | | |
| | | | <i>Jumlah Sarana, Prasarana dan Utilitas PAUD yang Telah Direhabilitasi Sedang/Berat</i> | 3 Unit | | | 3 Unit | 175.000.000,00 | - Kab. Madiun, Semua Kecamatan, Semua Kel/Desa | DANA TRANSFER UMUM-DANA ALOKASI UMUM | - | PP3 - Peningkatan Kualitas Pendidikan, Kesehatan, Produktivitas dan Daya Saing Ketenagakerjaan serta Penguatan Kemiskinan P.D.6 Penguatan ketahanan Bencana dan kualitas lingkungan Hidup | - | 3 Unit | 183.750.000,00 | DINAS PENDIDIKAN DAN KEBUDAYAAN |
| | 1.01.02.2.03.07 | Pengadaan Mebel PAUD | | | | | | | | | | | | | | |

| NO | KODE | URUSAN / BIDANG URUSAN / PROGRAM / KEGIATAN / SUB KEGIATAN | INDIKATOR PROGRAM / KEGIATAN / SUB KEGIATAN | TARGET AKHIR PERIODE RENSTRA OPD | REALISASI CAPAIAN RENJA OPD TAHUN 2022 | PRAKIRAAN CAPAIAN TARGET RENJA OPD TAHUN 2023 | CAPAIAN KINERJA DAN KERANGKA PENDANAAN | | | | | | KELOMPOK SASARAN | PRAKIRAAN MAJU RENCANA TAHUN 2025 | | PERANGKAT DAERAH PENANGGUNG JAWAB |
|----|-----------------|--|---|----------------------------------|--|---|--|---------------------|--|--|-----------|--|------------------|-----------------------------------|---------------------|-----------------------------------|
| | | | | | | | TARGET 2024 | PAGU INDIKATIF (Rp) | LOKASI | SUMBER DANA | PRIORITAS | | | TARGET | PAGU INDIKATIF (Rp) | |
| | | | | | | | | | | | NASIONAL | DAERAH | | | | |
| 1 | 2 | 3 | 4 | 5 | 6 | 7 | 8 | 9 | 10 | 11 | 12 | 13 | 14 | 15 | 16 | 17 |
| | | | <i>Jumlah Mebel PAUD yang Tersedia</i> | 3 Paket | | | 3 Paket | 71.257.100,00 | - Kab. Madiun, Semua Kecamatan, Semua Kel/Desa | DANA TRANSFER UMUM-DANA ALOKASI UMUM, DAK FISIK-BIDANG PENDIDIKAN-REGULER-PAUD | - | PP3 - Peningkatan Kualitas Pendidikan, Kesehatan, Produktivitas dan Daya Saing Ketenagakerjaan serta Penguatan Ketahanan Bencana dan kualitas lingkungan Hidup | - | 3 Paket | 74.819.955,00 | DINAS PENDIDIKAN DAN KEBUDAYAAN |
| | 1.01.02.2.03.10 | Pengadaan Perlengkapan Siswa PAUD | | | | | | | | | | | | | | |
| | | | <i>Jumlah Perlengkapan Peserta Didik PAUD yang Tersedia</i> | 750 Paket | | | 300 Paket | 100.100.000,00 | - Kab. Madiun, Semua Kecamatan, Semua Kel/Desa | DANA TRANSFER UMUM-DANA ALOKASI UMUM | - | PP3 - Peningkatan Kualitas Pendidikan, Kesehatan, Produktivitas dan Daya Saing Ketenagakerjaan serta Penguatan Ketahanan Bencana dan kualitas lingkungan Hidup | - | 300 Paket | 105.105.000,00 | DINAS PENDIDIKAN DAN KEBUDAYAAN |
| | 1.01.02.2.03.11 | Penyediaan Biaya Personil Peserta Didik PAUD | | | | | | | | | | | | | | |
| | | | <i>Jumlah Peserta Didik PAUD yang Menerima Biaya Personil Peserta Didik</i> | 900 Peserta Didik | | | 250 Peserta Didik | 40.000.000,00 | - Kab. Madiun, Semua Kecamatan, Semua Kel/Desa | DANA TRANSFER UMUM-DANA ALOKASI UMUM | - | P.D.6 Penguatan ketahanan Bencana dan kualitas lingkungan Hidup | - | 250 Peserta Didik | 100.100.000,00 | DINAS PENDIDIKAN DAN KEBUDAYAAN |
| | 1.01.02.2.03.12 | Pengadaan Alat Praktik dan Peraga Siswa PAUD | | | | | | | | | | | | | | |

| NO | KODE | URUSAN / BIDANG URUSAN / PROGRAM / KEGIATAN / SUB KEGIATAN | INDIKATOR PROGRAM / KEGIATAN / SUB KEGIATAN | TARGET AKHIR PERIODE RENSTRA OPD | REALISASI CAPAIAN RENJA OPD TAHUN 2022 | PRAKIRAAN CAPAIAN TARGET RENJA OPD TAHUN 2023 | CAPAIAN KINERJA DAN KERANGKA PENDANAAN | | | | | | KELOMPOK SASARAN | PRAKIRAAN MAJU RENCANA TAHUN 2025 | | PERANGKAT DAERAH PENANGGUNG JAWAB |
|----|-----------------|---|--|--|---|---|--|---------------------|--|---|-----------|---|---------------------|--------------------------------------|---------------------|--------------------------------------|
| | | | | | | | TARGET 2024 | PAGU INDIKATIF (Rp) | LOKASI | SUMBER DANA | PRIORITAS | | | TARGET | PAGU INDIKATIF (Rp) | |
| | | | | | | | | | | | NASIONAL | DAERAH | | | | |
| 1 | 2 | 3 | 4 | 5 | 6 | 7 | 8 | 9 | 10 | 11 | 12 | 13 | 14 | 15 | 16 | 17 |
| | | | <i>Jumlah Alat Praktik dan Peraga PAUD yang Tersedia</i> | 40 Paket | | | 30 Paket | 317.186.000,00 | - Kab. Madiun, Semua Kecamatan, Semua Kel/Desa | DANA TRANSFER UMUM-DANA BAGI HASIL, DAK FISIK-BIDANG PENDIDIKAN-REGULER-PAUD | - | PP3 - Peningkatan Kualitas Pendidikan, Kesehatan, Produktivitas dan Daya Saing Ketenagakerjaan serta Peningkatan Kemiskinan P.D.6 Penguatan ketahanan Bencana dan kualitas lingkungan Hidup | - | 30 Paket | 333.045.300,00 | DINAS PENDIDIKAN DAN KEBUDAYAAN |
| | 1.01.02.2.03.13 | Penyelenggaraan Proses Belajar PAUD | | | | | | | | | | | | | | |
| | | | <i>Jumlah Peserta Didik PAUD yang Mengikuti Proses Belajar</i> | 52500 Peserta Didik | | | 17500 Peserta Didik | 540.000.000,00 | - Kab. Madiun, Semua Kecamatan, Semua Kel/Desa | DANA TRANSFER UMUM-DANA BAGI HASIL | - | PP3 - Peningkatan Kualitas Pendidikan, Kesehatan, Produktivitas dan Daya Saing Ketenagakerjaan serta Peningkatan Kemiskinan P.D.6 Penguatan ketahanan Bencana dan kualitas lingkungan Hidup | - | 17500 Peserta Didik | 525.000.000,00 | DINAS PENDIDIKAN DAN KEBUDAYAAN |
| | 1.01.02.2.03.15 | Penyediaan Pendidik dan Tenaga Kependidikan bagi Satuan PAUD | | | | | | | | | | | | | | |
| | | | <i>Jumlah Pendidik dan Tenaga Kependidikan yang Tersedia pada PAUD</i> | 2115 Orang | | | 2115 Orang | 11.779.838.000,00 | - Kab. Madiun, Semua Kecamatan, Semua Kel/Desa | DANA TRANSFER UMUM-DANA ALOKASI UMUM, BANTUAN KEUANGAN KHUSUS DARI PEMERINTAH DAERAH PROVINSI | - | P.D.6 Penguatan ketahanan Bencana dan kualitas lingkungan Hidup | - | 2115 Orang | 12.466.164.900,00 | DINAS PENDIDIKAN DAN KEBUDAYAAN |
| | 1.01.02.2.03.16 | Pengembangan Karir Pendidik dan Tenaga Kependidikan pada Satuan Pendidikan PAUD | | | | | | | | | | | | | | |

| NO | KODE | URUSAN / BIDANG URUSAN / PROGRAM / KEGIATAN / SUB KEGIATAN | INDIKATOR PROGRAM / KEGIATAN / SUB KEGIATAN | TARGET AKHIR PERIODE RENSTRA OPD | REALISASI CAPAIAN RENJA OPD TAHUN 2022 | PRAKIRAAN CAPAIAN TARGET RENJA OPD TAHUN 2023 | CAPAIAN KINERJA DAN KERANGKA PENDANAAN | | | | | | KELOMPOK SASARAN | PRAKIRAAN MAJU RENCANA TAHUN 2025 | | PERANGKAT DAERAH PENANGGUNG JAWAB |
|----|-----------------|---|--|--|---|---|--|---------------------|--|--------------------------------------|-----------|---|---------------------|--------------------------------------|---------------------|--------------------------------------|
| | | | | | | | TARGET 2024 | PAGU INDIKATIF (Rp) | LOKASI | SUMBER DANA | PRIORITAS | | | TARGET | PAGU INDIKATIF (Rp) | |
| | | | | | | | | | | | NASIONAL | DAERAH | | | | |
| 1 | 2 | 3 | 4 | 5 | 6 | 7 | 8 | 9 | 10 | 11 | 12 | 13 | 14 | 15 | 16 | 17 |
| | | | <i>Jumlah Pendidik dan Tenaga Kependidikan yang Mendapatkan Fasilitas Kenaikan Pangkat/Golongan, Pemberian Promosi, Peningkatan Kompetensi dan Kualifikasi</i> | 140 Orang | | | 140 Orang | 75.703.440,00 | - Kab. Madiun, Semua Kecamatan, Semua Kel/Desa | DANA TRANSFER UMUM-DANA ALOKASI UMUM | - | PP3 - Peningkatan Kualitas Pendidikan, Kesehatan, Produktivitas dan Daya Saing Ketenagakerjaan serta Penguatan Ketahanan Kemiskinan P.D.6 Penguatan ketahanan Bencana dan kualitas lingkungan Hidup | - | 140 Orang | 79.488.612,00 | DINAS PENDIDIKAN DAN KEBUDAYAAN |
| | 1.01.02.2.03.18 | Pengelolaan Dana BOP PAUD | | | | | | | | | | | | | | |
| | | | <i>Jumlah PAUD yang Mengelola Dana BOP</i> | 689 Satuan Pendidikan | | | 689 Satuan Pendidikan | 12.659.780.000,00 | - Kab. Madiun, Semua Kecamatan, Semua Kel/Desa | DAK NON FISIK-BOP PAUD | - | PP3 - Peningkatan Kualitas Pendidikan, Kesehatan, Produktivitas dan Daya Saing Ketenagakerjaan serta Penguatan Ketahanan Kemiskinan P.D.6 Penguatan ketahanan Bencana dan kualitas lingkungan Hidup | - | 689 Satuan Pendidikan | 13.240.269.000,00 | DINAS PENDIDIKAN DAN KEBUDAYAAN |
| | 1.01.02.2.03.19 | Peningkatan Kapasitas Pengelolaan Dana BOP PAUD | | | | | | | | | | | | | | |
| | | | <i>Jumlah Tenaga yang Meningkatkan Kapasitasnya dalam Pengelolaan Dana BOP PAUD</i> | 689 Orang | | | 689 Orang | 83.000.000,00 | - Kab. Madiun, Semua Kecamatan, Semua Kel/Desa | DANA TRANSFER UMUM-DANA BAGI HASIL | - | PP3 - Peningkatan Kualitas Pendidikan, Kesehatan, Produktivitas dan Daya Saing Ketenagakerjaan serta Penguatan Ketahanan Kemiskinan P.D.6 Penguatan ketahanan Bencana dan kualitas lingkungan Hidup | - | 689 Orang | 87.150.000,00 | DINAS PENDIDIKAN DAN KEBUDAYAAN |

| NO | KODE | URUSAN / BIDANG URUSAN / PROGRAM / KEGIATAN / SUB KEGIATAN | INDIKATOR PROGRAM / KEGIATAN / SUB KEGIATAN | TARGET AKHIR PERIODE RENSTRA OPD | REALISASI CAPAIAN RENJA OPD TAHUN 2022 | PRAKIRAAN CAPAIAN TARGET RENJA OPD TAHUN 2023 | CAPAIAN KINERJA DAN KERANGKA PENDANAAN | | | | | | KELOMPOK SASARAN | PRAKIRAAN MAJU RENCANA TAHUN 2025 | | PERANGKAT DAERAH PENANGGUNG JAWAB |
|----|-----------------|--|--|----------------------------------|--|---|---|---------------------|--|---|-----------|--|------------------|---|---------------------|-----------------------------------|
| | | | | | | | TARGET 2024 | PAGU INDIKATIF (Rp) | LOKASI | SUMBER DANA | PRIORITAS | | | TARGET | PAGU INDIKATIF (Rp) | |
| | | | | | | | | | | | NASIONAL | DAERAH | | | | |
| 1 | 2 | 3 | 4 | 5 | 6 | 7 | 8 | 9 | 10 | 11 | 12 | 13 | 14 | 15 | 16 | 17 |
| | 1.01.02.2.03.25 | Koordinasi, Perencanaan, Supervisi dan Evaluasi Layanan di Bidang Pendidikan | | | | | | | | | | | | | | |
| | | | <i>Jumlah Dokumen Hasil Koordinasi, Perencanaan, Supervisi dan Evaluasi Layanan di Bidang Pendidikan</i> | | | | 1 Dokumen | 0,00 | - Kab. Madiun, Semua Kecamatan, Semua Kel/Desa | DANA TRANSFER UMUM-DANA BAGI HASIL | - | PP3 - Peningkatan Kualitas Pendidikan, Kesehatan, Produktivitas dan Daya Saing Keternagakerjaan serta Penguatan Kemiskinan P.D.6 Penguatan ketahanan Bencana dan kualitas lingkungan Hidup | - | 1 Dokumen | 0,00 | DINAS PENDIDIKAN DAN KEBUDAYAAN |
| | 1.01.02.2.04 | Pengelolaan Pendidikan Nonformal/Kesetaraan | <i>Angka Kelulusan Paket A/B/C Cakupan layanan pendidikan kesetaraan penduduk usia 19 tahun keatas Persentase Lembaga PKBM yang difasilitasi</i> | 9,02 Persen | | | 89,70 Persen 8,98 Persen 100 Persen | 15.171.174.605,00 | | | - | P.D.6 Penguatan ketahanan Bencana dan kualitas lingkungan Hidup | - | 89,70 Persen 8,98 Persen 100 Persen | 16.021.221.300,00 | DINAS PENDIDIKAN DAN KEBUDAYAAN |
| | 1.01.02.2.04.09 | Pengadaan Perlengkapan Pendidikan Nonformal / Kesetaraan | | | | | | | | | | | | | | |
| | | | <i>Jumlah Perlengkapan Pendidikan Nonformal/Kesetaraan yang Tersedia</i> | 1 Paket | | | 1 Paket | 750.000.000,00 | - Kab. Madiun, Semua Kecamatan, Semua Kel/Desa | DANA TRANSFER UMUM-DANA BAGI HASIL | - | P.D.6 Penguatan ketahanan Bencana dan kualitas lingkungan Hidup | - | 1 Paket | 735.000.000,00 | DINAS PENDIDIKAN DAN KEBUDAYAAN |
| | 1.01.02.2.04.10 | Penyediaan Biaya Personil Peserta Didik Nonformal/Kesetaraan | | | | | | | | | | | | | | |
| | | | <i>Jumlah Peserta Didik Nonformal/Kesetaraan yang Menerima Biaya Personil Peserta Didik</i> | 1120 Peserta Didik | | | 1060 Peserta Didik | 150.000.000,00 | - Kab. Madiun, Semua Kecamatan, Semua Kel/Desa | DANA TRANSFER UMUM-DANA BAGI HASIL | - | P.D.6 Penguatan ketahanan Bencana dan kualitas lingkungan Hidup | - | 1060 Peserta Didik | 300.000.000,00 | DINAS PENDIDIKAN DAN KEBUDAYAAN |
| | 1.01.02.2.04.12 | Penyelenggaraan Proses Belajar Nonformal/Kesetaraan | | | | | | | | | | | | | | |
| | | | <i>Jumlah Peserta Didik yang Mengikuti Proses Belajar</i> | 1950 Peserta Didik | | | 1890 Peserta Didik | 1.818.332.891,00 | - Kab. Madiun, Semua Kecamatan, Semua Kel/Desa | DANA TRANSFER UMUM-DANA BAGI HASIL, BANTUAN KEUANGAN KHUSUS DARI PEMERINTAH DAERAH PROVINSI | - | P.D.6 Penguatan ketahanan Bencana dan kualitas lingkungan Hidup | - | 1890 Peserta Didik | 1.922.287.500,00 | DINAS PENDIDIKAN DAN KEBUDAYAAN |

| NO | KODE | URUSAN / BIDANG URUSAN / PROGRAM / KEGIATAN / SUB KEGIATAN | INDIKATOR PROGRAM / KEGIATAN / SUB KEGIATAN | TARGET AKHIR PERIODE RENSTRA OPD | REALISASI CAPAIAN RENJA OPD TAHUN 2022 | PRAKIRAAN CAPAIAN TARGET RENJA OPD TAHUN 2023 | CAPAIAN KINERJA DAN KERANGKA PENDANAAN | | | | | | KELOMPOK SASARAN | PRAKIRAAN MAJU RENCANA TAHUN 2025 | | PERANGKAT DAERAH PENANGGUNG JAWAB |
|----|-----------------|---|--|--|---|---|--|---------------------|--|--------------------------------------|-----------|---|---------------------|--------------------------------------|---------------------|--------------------------------------|
| | | | | | | | TARGET 2024 | PAGU INDIKATIF (Rp) | LOKASI | SUMBER DANA | PRIORITAS | | | TARGET | PAGU INDIKATIF (Rp) | |
| | | | | | | | | | | | NASIONAL | DAERAH | | | | |
| 1 | 2 | 3 | 4 | 5 | 6 | 7 | 8 | 9 | 10 | 11 | 12 | 13 | 14 | 15 | 16 | 17 |
| | 1.01.02.2.04.14 | Penyediaan Pendidik dan Tenaga Kependidikan bagi Satuan Pendidikan Nonformal/Kesetaraan | | | | | | | | | | | | | | |
| | | | <i>Jumlah Pendidik dan Tenaga Kependidikan yang Tersedia bagi Satuan Pendidikan Nonformal/Kesetaraan</i> | 164 Orang | | | 144 Orang | 1.384.800.000,00 | - Kab. Madiun, Semua Kecamatan, Semua Kel/Desa | DANA TRANSFER UMUM-DANA BAGI HASIL | - | PP3 - Peningkatan Kualitas Pendidikan, Kesehatan, Produktivitas dan Daya Saing Ketenagakerjaan serta Penguatan Kemiskinan P.D.6 Penguatan ketahanan Bencana dan kualitas lingkungan Hidup | - | 144 Orang | 1.454.040.000,00 | DINAS PENDIDIKAN DAN KEBUDAYAAN |
| | 1.01.02.2.04.15 | Pengembangan Karir Pendidik dan Tenaga Kependidikan pada Satuan Pendidikan Nonformal/Kesetaraan | | | | | | | | | | | | | | |
| | | | <i>Jumlah Pendidik dan Tenaga Kependidikan yang Mendapatkan Fasilitas Kenaikan Pangkat/Golongan, Pemberian Promosi, Peningkatan Kompetensi dan Kualifikasi</i> | 70 Orang | | | 60 Orang | 19.801.714,00 | - Kab. Madiun, Semua Kecamatan, Semua Kel/Desa | DANA TRANSFER UMUM-DANA ALOKASI UMUM | - | PP3 - Peningkatan Kualitas Pendidikan, Kesehatan, Produktivitas dan Daya Saing Ketenagakerjaan serta Penguatan Kemiskinan P.D.6 Penguatan ketahanan Bencana dan kualitas lingkungan Hidup | - | 60 Orang | 20.791.800,00 | DINAS PENDIDIKAN DAN KEBUDAYAAN |
| | 1.01.02.2.04.16 | Pembinaan Kelembagaan dan Manajemen Sekolah Nonformal/Kesetaraan | | | | | | | | | | | | | | |

| NO | KODE | URUSAN / BIDANG URUSAN / PROGRAM / KEGIATAN / SUB KEGIATAN | INDIKATOR PROGRAM / KEGIATAN / SUB KEGIATAN | TARGET AKHIR PERIODE RENSTRA OPD | REALISASI CAPAIAN RENJA OPD TAHUN 2022 | PRAKIRAAN CAPAIAN TARGET RENJA OPD TAHUN 2023 | CAPAIAN KINERJA DAN KERANGKA PENDANAAN | | | | | | KELOMPOK SASARAN | PRAKIRAAN MAJU RENCANA TAHUN 2025 | | PERANGKAT DAERAH PENANGGUNG JAWAB |
|----|-----------------|---|---|--|---|---|--|---------------------|--|--|-----------|---|---------------------|--------------------------------------|---------------------|--------------------------------------|
| | | | | | | | TARGET 2024 | PAGU INDIKATIF (Rp) | LOKASI | SUMBER DANA | PRIORITAS | | | TARGET | PAGU INDIKATIF (Rp) | |
| | | | | | | | | | | | NASIONAL | DAERAH | | | | |
| 1 | 2 | 3 | 4 | 5 | 6 | 7 | 8 | 9 | 10 | 11 | 12 | 13 | 14 | 15 | 16 | 17 |
| | | | <i>Jumlah Sekolah Nonformal/Kesetaraan yang Dilaksanakan Pembinaan Kelembagaan dan Manajemen</i> | 251 Satuan Pendidikan | | | 251 Satuan Pendidikan | 7.951.460.000,00 | - Kab. Madiun, Semua Kecamatan, Semua Kel/Desa | PAJAK ROKOK-PENEGAKAN DISIPLIN, DANA TRANSFER UMUM-DANA BAGI HASIL, BANTUAN KEUANGAN KHUSUS DARI PEMERINTAH PROVINSI | - | PP3 - Peningkatan Kualitas Pendidikan, Kesehatan, Produktivitas dan Daya Saing Ketenagakerjaan serta Peningkatan Kemiskinan P.D.6 Penguatan ketahanan Bencana dan kualitas lingkungan Hidup | - | 251 Satuan Pendidikan | 8.284.983.000,00 | DINAS PENDIDIKAN DAN KEBUDAYAAN |
| | 1.01.02.2.04.17 | Pengelolaan Dana BOP Sekolah Nonformal/Kesetaraan | | | | | | | | | | | | | | |
| | | | <i>Jumlah Sekolah Nonformal/Kesetaraan yang Mengelola Dana BOP</i> | 9 Satuan Pendidikan | | | 9 Satuan Pendidikan | 3.066.780.000,00 | - Kab. Madiun, Semua Kecamatan, Semua Kel/Desa | DAK NON FISIK-BOP PENDIDIKAN KESETARAAN, DANA TRANSFER UMUM-DANA BAGI HASIL | - | PP3 - Peningkatan Kualitas Pendidikan, Kesehatan, Produktivitas dan Daya Saing Ketenagakerjaan serta Peningkatan Kemiskinan P.D.6 Penguatan ketahanan Bencana dan kualitas lingkungan Hidup | - | 9 Satuan Pendidikan | 3.220.119.000,00 | DINAS PENDIDIKAN DAN KEBUDAYAAN |
| | 1.01.02.2.04.18 | Peningkatan Kapasitas Pengelolaan Dana BOP Sekolah Nonformal/Kesetaraan | | | | | | | | | | | | | | |
| | | | <i>Jumlah Tenaga yang Meningkatkan Kapasitasnya dalam Pengelolaan Dana BOP Sekolah Nonformal/Kesetaraan</i> | 9 Orang | | | 9 Orang | 5.000.000,00 | - Kab. Madiun, Semua Kecamatan, Semua Kel/Desa | DANA TRANSFER UMUM-DANA BAGI HASIL | - | PP3 - Peningkatan Kualitas Pendidikan, Kesehatan, Produktivitas dan Daya Saing Ketenagakerjaan serta Peningkatan Kemiskinan P.D.6 Penguatan ketahanan Bencana dan kualitas lingkungan Hidup | - | 9 Orang | 5.250.000,00 | DINAS PENDIDIKAN DAN KEBUDAYAAN |

| NO | KODE | URUSAN / BIDANG URUSAN / PROGRAM / KEGIATAN / SUB KEGIATAN | INDIKATOR PROGRAM / KEGIATAN / SUB KEGIATAN | TARGET AKHIR PERIODE RENSTRA OPD | REALISASI CAPAIAN RENJA OPD TAHUN 2022 | PRAKIRAAN CAPAIAN TARGET RENJA OPD TAHUN 2023 | CAPAIAN KINERJA DAN KERANGKA PENDANAAN | | | | | | KELOMPOK SASARAN | PRAKIRAAN MAJU RENCANA TAHUN 2025 | | PERANGKAT DAERAH PENANGGUNG JAWAB |
|----|-----------------|--|--|--|---|---|--|-----------------------|--|--------------------------------------|-----------|---|---------------------|--------------------------------------|-----------------------|--------------------------------------|
| | | | | | | | TARGET 2024 | PAGU INDIKATIF (Rp) | LOKASI | SUMBER DANA | PRIORITAS | | | TARGET | PAGU INDIKATIF (Rp) | |
| | | | | | | | | | | | NASIONAL | DAERAH | | | | |
| 1 | 2 | 3 | 4 | 5 | 6 | 7 | 8 | 9 | 10 | 11 | 12 | 13 | 14 | 15 | 16 | 17 |
| | 1.01.02.2.04.27 | Koordinasi, Perencanaan, Supervisi dan Evaluasi Layanan di Bidang Pendidikan | | | | | | | | | | | | | | |
| | | | <i>Jumlah Dokumen Hasil Koordinasi, Perencanaan, Supervisi dan Evaluasi Layanan di Bidang Pendidikan</i> | 1 Dokumen | | | 1 Dokumen | 25.000.000,00 | - Kab. Madiun, Semua Kecamatan, Semua Kel/Desa | DANA TRANSFER UMUM-DANA BAGI HASIL | - | P.D.6 Penguatan ketahanan Bencana dan kualitas lingkungan Hidup | - | 1 Dokumen | 78.750.000,00 | DINAS PENDIDIKAN DAN KEBUDAYAAN |
| 3. | 1.01.03 | PROGRAM PENGEMBANGAN KURIKULUM | <i>Persentase kurikulum SD yang dilaksanakan</i> | 100 persen | | | 100 persen | 120.928.510,00 | | | | | | 100 persen | 487.499.355,00 | |
| | 1.01.03.2.01 | Penetapan Kurikulum Muatan Lokal Pendidikan Dasar | <i>Jumlah dokumen kurikulum muatan Lokal SD yang tersusun</i> | 1 Angka | | | 1 Angka | 120.928.510,00 | | | - | PP3 - Peningkatan Kualitas Pendidikan, Kesehatan, Produktivitas dan Daya Saing Ketenagakerjaan serta Penguatan Kemiskinan P.D.6 Penguatan ketahanan Bencana dan kualitas lingkungan Hidup | - | 1 Angka | 487.499.355,00 | DINAS PENDIDIKAN DAN KEBUDAYAAN |
| | 1.01.03.2.01.01 | Penyusunan Kompetensi Dasar Muatan Lokal Pendidikan Dasar | | | | | | | | | | | | | | |
| | | | <i>Jumlah Kompetensi Dasar Muatan Lokal Pendidikan Dasar yang Tersusun</i> | 1 Dokumen | | | 1 Dokumen | 25.000.000,00 | - Kab. Madiun, Semua Kecamatan, Semua Kel/Desa | DANA TRANSFER UMUM-DANA ALOKASI UMUM | - | PP3 - Peningkatan Kualitas Pendidikan, Kesehatan, Produktivitas dan Daya Saing Ketenagakerjaan serta Penguatan Kemiskinan P.D.6 Penguatan ketahanan Bencana dan kualitas lingkungan Hidup | - | 1 Dokumen | 26.250.000,00 | DINAS PENDIDIKAN DAN KEBUDAYAAN |
| | 1.01.03.2.01.02 | Penyusunan Silabus Muatan Lokal Pendidikan Dasar | | | | | | | | | | | | | | |

| NO | KODE | URUSAN / BIDANG URUSAN / PROGRAM / KEGIATAN / SUB KEGIATAN | INDIKATOR PROGRAM / KEGIATAN / SUB KEGIATAN | TARGET AKHIR PERIODE RENSTRA OPD | REALISASI CAPAIAN RENJA OPD TAHUN 2022 | PRAKIRAAN CAPAIAN TARGET RENJA OPD TAHUN 2023 | CAPAIAN KINERJA DAN KERANGKA PENDANAAN | | | | | KELOMPOK SASARAN | PRAKIRAAN MAJU RENCANA TAHUN 2025 | | PERANGKAT DAERAH PENANGGUNG JAWAB | |
|----|-----------------|--|--|----------------------------------|--|---|--|----------------------|--|--------------------------------------|-----------|---|-----------------------------------|--------------------------------------|-----------------------------------|---------------------------------|
| | | | | | | | TARGET 2024 | PAGU INDIKATIF (Rp) | LOKASI | SUMBER DANA | PRIORITAS | | TARGET | PAGU INDIKATIF (Rp) | | |
| | | | | | | | | | | | NASIONAL | | | | | DAERAH |
| 1 | 2 | 3 | 4 | 5 | 6 | 7 | 8 | 9 | 10 | 11 | 12 | 13 | 14 | 15 | 16 | 17 |
| | | | <i>Jumlah Silabus Muatan Lokal Pendidikan Dasar yang Tersusun</i> | 500 Dokumen | | | 500 Dokumen | 30.000.000,00 | - Kab. Madiun, Semua Kecamatan, Semua Kel/Desa | DANA TRANSFER UMUM-DANA ALOKASI UMUM | - | PP3 - Peningkatan Kualitas Pendidikan, Kesehatan, Produktivitas dan Daya Saing Ketenagakerjaan serta Peningkatan Kemiskinan P.D.6 Penguatan ketahanan Bencana dan kualitas lingkungan Hidup | - | 500 Dokumen | 31.500.000,00 | DINAS PENDIDIKAN DAN KEBUDAYAAN |
| | 1.01.03.2.01.03 | Penyediaan Buku Teks Pelajaran Muatan Lokal Pendidikan Dasar | | | | | | | | | | | | | | |
| | | | <i>Jumlah Buku Teks Pelajaran Muatan Lokal Pendidikan Dasar yang Tersedia</i> | 150 Buku | | | 150 Buku | 65.928.510,00 | - Kab. Madiun, Semua Kecamatan, Semua Kel/Desa | DANA TRANSFER UMUM-DANA ALOKASI UMUM | - | P.D.6 Penguatan ketahanan Bencana dan kualitas lingkungan Hidup | - | 150 Buku | 429.749.355,00 | DINAS PENDIDIKAN DAN KEBUDAYAAN |
| 4. | 1.01.04 | PROGRAM PENDIDIK DAN TENAGA KEPENDIDIKAN | <i>Persentase Guru yang Memenuhi Kualifikasi S1/DIV Persentase pendidik yang bersertifikat pendidik</i> | 82 Persen | | | 79,50 Persen 40,72 persen | 24.000.000,00 | | | | | | 79,50 Persen 40,72 persen | 25.200.000,00 | |
| | 1.01.04.2.01 | Pemerataan Kuantitas dan Kualitas Pendidik dan Tenaga Kependidikan bagi Satuan Pendidikan Dasar, PAUD, dan Pendidikan Nonformal/Kesetaraan | <i>Persentase satuan pendidikan yang semua pendidiknya memiliki sertifikat pendidik Persentase satuan pendidikan yang terpenuhi kebutuhan PTKnya</i> | 62,44 Persen | | | 3,64 Persen 62,44 Persen | 24.000.000,00 | | | - | PP3 - Peningkatan Kualitas Pendidikan, Kesehatan, Produktivitas dan Daya Saing Ketenagakerjaan serta Peningkatan Kemiskinan P.D.6 Penguatan ketahanan Bencana dan kualitas lingkungan Hidup | - | 3,64 Persen 62,44 Persen | 25.200.000,00 | DINAS PENDIDIKAN DAN KEBUDAYAAN |
| | 1.01.04.2.01.01 | Perhitungan dan Pemetaan Pendidik dan Tenaga Kependidikan Satuan Pendidikan Dasar, PAUD, dan Pendidikan Nonformal/Kesetaraan | | | | | | | | | | | | | | |

| NO | KODE | URUSAN / BIDANG URUSAN / PROGRAM / KEGIATAN / SUB KEGIATAN | INDIKATOR PROGRAM / KEGIATAN / SUB KEGIATAN | TARGET AKHIR PERIODE RENSTRA OPD | REALISASI CAPAIAN RENJA OPD TAHUN 2022 | PRAKIRAAN CAPAIAN TARGET RENJA OPD TAHUN 2023 | CAPAIAN KINERJA DAN KERANGKA PENDANAAN | | | | | KELOMPOK SASARAN | PRAKIRAAN MAJU RENCANA TAHUN 2025 | | PERANGKAT DAERAH PENANGGUNG JAWAB | |
|----|-----------------|---|--|--|---|---|--|---------------------|--|--------------------------------------|-----------|---|--------------------------------------|---------------------|--------------------------------------|---------------------------------|
| | | | | | | | TARGET 2024 | PAGU INDIKATIF (Rp) | LOKASI | SUMBER DANA | PRIORITAS | | TARGET | PAGU INDIKATIF (Rp) | | |
| | | | | | | | | | | | NASIONAL | | | | | DAERAH |
| 1 | 2 | 3 | 4 | 5 | 6 | 7 | 8 | 9 | 10 | 11 | 12 | 13 | 14 | 15 | 16 | 17 |
| | | | <i>Jumlah Dokumen Hasil Perhitungan dan Pemetaan Pendidik dan Tenaga Kependidikan Satuan Satuan Pendidikan Dasar, PAUD, dan Pendidikan Nonformal/Kesetaraan</i> | 4 Dokumen | | | 4 Dokumen | 9.000.000,00 | - Kab. Madiun, Semua Kecamatan, Semua Kel/Desa | DANA TRANSFER UMUM-DANA ALOKASI UMUM | - | PP3 - Peningkatan Kualitas Pendidikan, Kesehatan, Produktivitas dan Daya Saing Ketenagakerjaan serta Penguatan Ketahanan Kemiskinan P.D.6 Penguatan ketahanan Bencana dan kualitas lingkungan Hidup | - | 4 Dokumen | 9.450.000,00 | DINAS PENDIDIKAN DAN KEBUDAYAAN |
| | 1.01.04.2.01.02 | Penataan Pendistribusian Pendidik dan Tenaga Kependidikan bagi Satuan Pendidikan Dasar, PAUD, dan Pendidikan Nonformal/Kesetaraan | | | | | | | | | | | | | | |
| | | | <i>Jumlah Laporan Hasil Pelaksanaan Penataan Pendistribusian Pendidik dan Tenaga Kependidikan Satuan Pendidikan Dasar, PAUD, dan Pendidikan Nonformal/Kesetaraan</i> | 1 Laporan | | | 1 Laporan | 15.000.000,00 | - Kab. Madiun, Semua Kecamatan, Semua Kel/Desa | DANA TRANSFER UMUM-DANA ALOKASI UMUM | - | PP3 - Peningkatan Kualitas Pendidikan, Kesehatan, Produktivitas dan Daya Saing Ketenagakerjaan serta Penguatan Ketahanan Kemiskinan P.D.6 Penguatan ketahanan Bencana dan kualitas lingkungan Hidup | - | 1 Laporan | 15.750.000,00 | DINAS PENDIDIKAN DAN KEBUDAYAAN |
| | 2 | URUSAN PEMERINTAHAN WAJIB YANG TIDAK BERKAITAN DENGAN PELAYANAN DASAR | | | | | | 3.278.037.651,00 | | | | | | | 3.206.409.924,00 | |
| | 2.22 | URUSAN PEMERINTAHAN BIDANG KEBUDAYAAN | | | | | | 3.278.037.651,00 | | | | | | | 3.206.409.924,00 | |
| 1. | 2.22.02 | PROGRAM PENGEMBANGAN KEBUDAYAAN | <i>Persentase budaya lokal yang dilestarikan</i> | 100 persen | | | 100 persen | 2.892.330.900,00 | | | | | | 100 persen | 2.748.167.835,00 | |

| NO | KODE | URUSAN / BIDANG URUSAN / PROGRAM / KEGIATAN / SUB KEGIATAN | INDIKATOR PROGRAM / KEGIATAN / SUB KEGIATAN | TARGET AKHIR PERIODE RENSTRA OPD | REALISASI CAPAIAN RENJA OPD TAHUN 2022 | PRAKIRAAN CAPAIAN TARGET RENJA OPD TAHUN 2023 | CAPAIAN KINERJA DAN KERANGKA PENDANAAN | | | | | KELOMPOK SASARAN | PRAKIRAAN MAJU RENCANA TAHUN 2025 | | PERANGKAT DAERAH PENANGGUNG JAWAB | |
|----|-----------------|--|---|----------------------------------|--|---|--|---------------------|--|------------------------------------|-----------|--|-----------------------------------|---------------------|-----------------------------------|---------------------------------|
| | | | | | | | TARGET 2024 | PAGU INDIKATIF (Rp) | LOKASI | SUMBER DANA | PRIORITAS | | TARGET | PAGU INDIKATIF (Rp) | | |
| | | | | | | | | | | | NASIONAL | | | | | DAERAH |
| 1 | 2 | 3 | 4 | 5 | 6 | 7 | 8 | 9 | 10 | 11 | 12 | 13 | 14 | 15 | 16 | 17 |
| | 2.22.02.2.01 | Pengelolaan Kebudayaan yang Masyarakat Pelakunya dalam Daerah Kabupaten/Kota | <i>Jumlah budaya lokal yang dilestarikan</i> | 28 Angka | | | 28 Angka | 1.642.302.700,00 | | | - | PP4 - Peningkatan Kepedulian Sosial dan Pelestarian Nilai-Nilai Budaya Lokal P.D.6 Penguatan ketahanan Bencana dan kualitas lingkungan Hidup | - | 28 Angka | 1.724.417.835,00 | DINAS PENDIDIKAN DAN KEBUDAYAAN |
| | 2.22.02.2.01.01 | Pelindungan, Pengembangan, Pemanfaatan Objek Pemajuan Kebudayaan | | | | | | | | | | | | | | |
| | | | <i>Jumlah Objek Pemajuan Kebudayaan yang Dilakukan Pelindungan, Pengembangan, Pemanfaatan</i> | 10 Objek | | | 10 Objek | 1.542.302.700,00 | - | DANA TRANSFER UMUM-DANA BAGI HASIL | - | PP4 - Peningkatan Kepedulian Sosial dan Pelestarian Nilai-Nilai Budaya Lokal P.D.6 Penguatan ketahanan Bencana dan kualitas lingkungan Hidup | - | 10 Objek | 1.619.417.835,00 | DINAS PENDIDIKAN DAN KEBUDAYAAN |
| | 2.22.02.2.01.02 | Pembinaan Sumber Daya Manusia, Lembaga, dan Pranata Kebudayaan | | | | | | | | | | | | | | |
| | | | <i>Jumlah Peserta Pembinaan Sumber Daya Manusia, Lembaga, dan Pranata Kebudayaan</i> | 250 Orang | | | 150 Orang | 100.000.000,00 | - Kab. Madiun, Semua Kecamatan, Semua Kel/Desa | DANA TRANSFER UMUM-DANA BAGI HASIL | - | PP4 - Peningkatan Kepedulian Sosial dan Pelestarian Nilai-Nilai Budaya Lokal P.D.6 Penguatan ketahanan Bencana dan kualitas lingkungan Hidup | - | 150 Orang | 105.000.000,00 | DINAS PENDIDIKAN DAN KEBUDAYAAN |
| | 2.22.02.2.02 | Pelestarian Kesenian Tradisional yang Masyarakat Pelakunya dalam Daerah Kabupaten/Kota | <i>Persentase Kesenian tradisional yang dilestarikan</i> | 100 Persen | | | 100 Persen | 385.028.200,00 | | | - | P.D.6 Penguatan ketahanan Bencana dan kualitas lingkungan Hidup | - | 100 Persen | 115.500.000,00 | DINAS PENDIDIKAN DAN KEBUDAYAAN |
| | 2.22.02.2.02.01 | Pelindungan, Pengembangan, Pemanfaatan Objek Pemajuan Tradisi Budaya | | | | | | | | | | | | | | |

| NO | KODE | URUSAN / BIDANG URUSAN / PROGRAM / KEGIATAN / SUB KEGIATAN | INDIKATOR PROGRAM / KEGIATAN / SUB KEGIATAN | TARGET AKHIR PERIODE RENSTRA OPD | REALISASI CAPAIAN RENJA OPD TAHUN 2022 | PRAKIRAAN CAPAIAN TARGET RENJA OPD TAHUN 2023 | CAPAIAN KINERJA DAN KERANGKA PENDANAAN | | | | | KELOMPOK SASARAN | PRAKIRAAN MAJU RENCANA TAHUN 2025 | | PERANGKAT DAERAH PENANGGUNG JAWAB | |
|----|-----------------|--|---|--|---|---|--|---------------------|--|--|-----------|--|--------------------------------------|---------------------|--------------------------------------|---------------------------------|
| | | | | | | | TARGET 2024 | PAGU INDIKATIF (Rp) | LOKASI | SUMBER DANA | PRIORITAS | | TARGET | PAGU INDIKATIF (Rp) | | |
| | | | | | | | | | | | NASIONAL | | | | | DAERAH |
| 1 | 2 | 3 | 4 | 5 | 6 | 7 | 8 | 9 | 10 | 11 | 12 | 13 | 14 | 15 | 16 | 17 |
| | | | <i>Jumlah Objek Pemajuan Tradisi Budaya yang Dilakukan Pelindungan, Pengembangan dan Pemanfaatan</i> | 20 Objek | | | 20 Objek | 275.028.200,00 | - Kab. Madiun, Semua Kecamatan, Semua Kel/Desa | DANA TRANSFER UMUM-DANA BAGI HASIL, LAIN-LAIN PENDAPATAN DAERAH YANG SAH | - | P.D.6 Penguatan ketahanan Bencana dan kualitas lingkungan Hidup | - | 20 Objek | 78.750.000,00 | DINAS PENDIDIKAN DAN KEBUDAYAAN |
| | 2.22.02.2.02.02 | Pembinaan Sumber Daya Manusia, Lembaga, dan Pranata Tradisional | | | | | | | | | | | | | | |
| | | | <i>Jumlah Laporan Pembinaan Sumber Daya Manusia, Lembaga, dan Pranata Tradisional</i> | 1 Laporan | | | 1 Laporan | 100.000.000,00 | - Kab. Madiun, Semua Kecamatan, Semua Kel/Desa | LAIN-LAIN PENDAPATAN DAERAH YANG SAH | - | P.D.6 Penguatan ketahanan Bencana dan kualitas lingkungan Hidup | - | 1 Laporan | 26.250.000,00 | DINAS PENDIDIKAN DAN KEBUDAYAAN |
| | 2.22.02.2.02.03 | Pemberian Penghargaan kepada Pihak yang Berprestasi atau Berkontribusi Luar Biasa Sesuai dengan Prestasi dan Kontribusinya dalam Pemajuan Kebudayaan | | | | | | | | | | | | | | |
| | | | <i>Jumlah Orang/Lembaga yang Diberi Penghargaan untuk Mereka yang Berjasa dalam Pemajuan Kebudayaan</i> | 8 Sertifikat | | | 4 Sertifikat | 10.000.000,00 | - Kab. Madiun, Semua Kecamatan, Semua Kel/Desa | DANA TRANSFER UMUM-DANA BAGI HASIL | - | PP4 - Peningkatan Kepedulian Sosial dan Pelestarian Nilai-Nilai Budaya Lokal P.D.6 Penguatan ketahanan Bencana dan kualitas lingkungan Hidup | - | 4 Sertifikat | 10.500.000,00 | DINAS PENDIDIKAN DAN KEBUDAYAAN |
| | 2.22.02.2.03 | Pembinaan Lembaga Adat yang Penganutnya dalam Daerah Kabupaten/Kota | <i>Jumlah lembaga adat yang dibina</i> | 206 Angka | | | 206 Angka | 865.000.000,00 | | | - | PP4 - Peningkatan Kepedulian Sosial dan Pelestarian Nilai-Nilai Budaya Lokal P.D.6 Penguatan ketahanan Bencana dan kualitas lingkungan Hidup | - | 206 Angka | 908.250.000,00 | DINAS PENDIDIKAN DAN KEBUDAYAAN |
| | 2.22.02.2.03.01 | Pelindungan, Pengembangan, Pemanfaatan Objek Pemajuan Lembaga Adat | | | | | | | | | | | | | | |

| NO | KODE | URUSAN / BIDANG URUSAN / PROGRAM / KEGIATAN / SUB KEGIATAN | INDIKATOR PROGRAM / KEGIATAN / SUB KEGIATAN | TARGET AKHIR PERIODE RENSTRA OPD | REALISASI CAPAIAN RENJA OPD TAHUN 2022 | PRAKIRAAN CAPAIAN TARGET RENJA OPD TAHUN 2023 | CAPAIAN KINERJA DAN KERANGKA PENDANAAN | | | | | | KELOMPOK SASARAN | PRAKIRAAN MAJU RENCANA TAHUN 2025 | | PERANGKAT DAERAH PENANGGUNG JAWAB |
|----|-----------------|---|--|----------------------------------|--|---|--|-----------------------|--|---|-----------|--|------------------|-----------------------------------|-----------------------|-----------------------------------|
| | | | | | | | TARGET 2024 | PAGU INDIKATIF (Rp) | LOKASI | SUMBER DANA | PRIORITAS | | | TARGET | PAGU INDIKATIF (Rp) | |
| | | | | | | | | | | | NASIONAL | DAERAH | | | | |
| 1 | 2 | 3 | 4 | 5 | 6 | 7 | 8 | 9 | 10 | 11 | 12 | 13 | 14 | 15 | 16 | 17 |
| | | | <i>Jumlah Objek Pemajuan Lembaga Adat yang Telah Dilakukan Pelindungan, Pengembangan dan Pemanfaatan</i> | 20 Objek | | | 20 Objek | 55.000.000,00 | - Kab. Madiun, Semua Kecamatan, Semua Kel/Desa | DANA TRANSFER UMUM-DANA BAGI HASIL | - | PP4 - Peningkatan Kepedulian Sosial dan Pelestarian Nilai-Nilai Budaya Lokal P.D.6 Penguatan ketahanan Bencana dan kualitas lingkungan Hidup | - | 20 Objek | 57.750.000,00 | DINAS PENDIDIKAN DAN KEBUDAYAAN |
| | 2.22.02.2.03.02 | Pembinaan Sumber Daya Manusia, Lembaga, dan Pranata Adat | | | | | | | | | | | | | | |
| | | | <i>Jumlah Sumber Daya Manusia, Lembaga, dan Pranata Adat yang Dibina</i> | 206 Orang | | | 206 Orang | 100.000.000,00 | - Kab. Madiun, Semua Kecamatan, Semua Kel/Desa | DANA TRANSFER UMUM-DANA BAGI HASIL | - | P.D.6 Penguatan ketahanan Bencana dan kualitas lingkungan Hidup | - | 206 Orang | 78.750.000,00 | DINAS PENDIDIKAN DAN KEBUDAYAAN |
| | 2.22.02.2.03.03 | Penyediaan Sarana dan Prasarana Pembinaan Lembaga Adat | | | | | | | | | | | | | | |
| | | | <i>Jumlah Sarana dan Prasarana Lembaga Adat yang Disediakan/Difasilitasi</i> | 5 Unit | | | 5 Unit | 710.000.000,00 | - Kab. Madiun, Semua Kecamatan, Semua Kel/Desa | DANA TRANSFER UMUM-DANA BAGI HASIL, PAJAK ROKOK | - | P.D.6 Penguatan ketahanan Bencana dan kualitas lingkungan Hidup | - | 5 Unit | 771.750.000,00 | DINAS PENDIDIKAN DAN KEBUDAYAAN |
| 2. | 2.22.04 | PROGRAM PEMBINAAN SEJARAH | <i>Persentase pembinaan sejarah lokal</i> | 90,91 persen | | | 81,82 persen | 110.706.751,00 | | | | | | 81,82 persen | 116.242.089,00 | |
| | 2.22.04.2.01 | Pembinaan Sejarah Lokal dalam 1 (Satu) Daerah Kabupaten/Kota | <i>Jumlah sejarah lokal yang dibina</i> | 20 Sejarah Lokal | | | 18 Sejarah Lokal | 110.706.751,00 | | | - | PP4 - Peningkatan Kepedulian Sosial dan Pelestarian Nilai-Nilai Budaya Lokal P.D.6 Penguatan ketahanan Bencana dan kualitas lingkungan Hidup | - | 18 Sejarah Lokal | 116.242.089,00 | DINAS PENDIDIKAN DAN KEBUDAYAAN |
| | 2.22.04.2.01.01 | Pemberdayaan Sumber Daya Manusia dan Lembaga Sejarah Lokal Kabupaten/Kota | | | | | | | | | | | | | | |

| NO | KODE | URUSAN / BIDANG URUSAN / PROGRAM / KEGIATAN / SUB KEGIATAN | INDIKATOR PROGRAM / KEGIATAN / SUB KEGIATAN | TARGET AKHIR PERIODE RENSTRA OPD | REALISASI CAPAIAN RENJA OPD TAHUN 2022 | PRAKIRAAN CAPAIAN TARGET RENJA OPD TAHUN 2023 | CAPAIAN KINERJA DAN KERANGKA PENDANAAN | | | | | KELOMPOK SASARAN | PRAKIRAAN MAJU RENCANA TAHUN 2025 | | PERANGKAT DAERAH PENANGGUNG JAWAB | |
|----|-----------------|---|--|--|---|---|--|-----------------------|--|------------------------------------|-----------|--|--------------------------------------|---------------------|--------------------------------------|---------------------------------|
| | | | | | | | TARGET 2024 | PAGU INDIKATIF (Rp) | LOKASI | SUMBER DANA | PRIORITAS | | TARGET | PAGU INDIKATIF (Rp) | | |
| | | | | | | | | | | | NASIONAL | | | | | DAERAH |
| 1 | 2 | 3 | 4 | 5 | 6 | 7 | 8 | 9 | 10 | 11 | 12 | 13 | 14 | 15 | 16 | 17 |
| | | | <i>Jumlah Sumber Daya Manusia dan Lembaga Sejarah Lokal Provinsi yang Diberdayakan</i> | 200 Orang | | | 100 Orang | 50.000.000,00 | - Kab. Madiun, Semua Kecamatan, Semua Kel/Desa | DANA TRANSFER UMUM-DANA BAGI HASIL | - | PP4 - Peningkatan Kepedulian Sosial dan Pelestarian Nilai-Nilai Budaya Lokal P.D.6 Penguatan ketahanan Bencana dan kualitas lingkungan Hidup | - | 100 Orang | 52.500.000,00 | DINAS PENDIDIKAN DAN KEBUDAYAAN |
| | 2.22.04.2.01.03 | Peningkatan Akses Masyarakat Terhadap Data dan Informasi Sejarah | | | | | | | | | | | | | | |
| | | | <i>Jumlah Dokumen Data dan Informasi Sejarah yang Dapat Diakses Masyarakat</i> | 26 Dokumen | | | 20 Dokumen | 60.706.751,00 | - Kab. Madiun, Semua Kecamatan, Semua Kel/Desa | DANA TRANSFER UMUM-DANA BAGI HASIL | - | P.D.6 Penguatan ketahanan Bencana dan kualitas lingkungan Hidup | - | 20 Dokumen | 63.742.089,00 | DINAS PENDIDIKAN DAN KEBUDAYAAN |
| 3. | 2.22.05 | PROGRAM PELESTARIAN DAN PENGELOLAAN CAGAR BUDAYA | <i>persentase cagar budaya yang ditetapkan</i> | 30,57 persen | | | 14,98 persen | 275.000.000,00 | | | | | | 14,98 persen | 342.000.000,00 | |
| | 2.22.05.2.01 | Penetapan Cagar Budaya Peringkat Kabupaten/Kota | <i>Jumlah cagar budaya yang ditetapkan</i> | 151 Cagar Budaya | | | 71 Cagar Budaya | 235.000.000,00 | | | - | PP4 - Peningkatan Kepedulian Sosial dan Pelestarian Nilai-Nilai Budaya Lokal P.D.6 Penguatan ketahanan Bencana dan kualitas lingkungan Hidup | - | 71 Cagar Budaya | 300.000.000,00 | DINAS PENDIDIKAN DAN KEBUDAYAAN |
| | 2.22.05.2.01.01 | Pendaftaran Objek Diduga Cagar Budaya | | | | | | | | | | | | | | |

| NO | KODE | URUSAN / BIDANG URUSAN / PROGRAM / KEGIATAN / SUB KEGIATAN | INDIKATOR PROGRAM / KEGIATAN / SUB KEGIATAN | TARGET AKHIR PERIODE RENSTRA OPD | REALISASI CAPAIAN RENJA OPD TAHUN 2022 | PRAKIRAAN CAPAIAN TARGET RENJA OPD TAHUN 2023 | CAPAIAN KINERJA DAN KERANGKA PENDANAAN | | | | | KELOMPOK SASARAN | PRAKIRAAN MAJU RENCANA TAHUN 2025 | | PERANGKAT DAERAH PENANGGUNG JAWAB | |
|----|-----------------|---|--|--|---|---|--|---------------------|--|------------------------------------|-----------|---|--------------------------------------|---------------------|--------------------------------------|---------------------------------|
| | | | | | | | TARGET 2024 | PAGU INDIKATIF (Rp) | LOKASI | SUMBER DANA | PRIORITAS | | TARGET | PAGU INDIKATIF (Rp) | | |
| | | | | | | | | | | | NASIONAL | | | | | DAERAH |
| 1 | 2 | 3 | 4 | 5 | 6 | 7 | 8 | 9 | 10 | 11 | 12 | 13 | 14 | 15 | 16 | 17 |
| | | | <i>Jumlah Objek Diduga Cagar Budaya yang Didaftarkan</i> | 494 Objek | | | 474 Objek | 100.000.000,00 | - Kab. Madiun, Semua Kecamatan, Semua Kel/Desa | DANA TRANSFER UMUM-DANA BAGI HASIL | - | PP4 - Peningkatan Kepedulian Sosial dan Pelestarian Nilai-Nilai Budaya Lokal P.D.6 Penguatan ketahanan Bencana dan kualitas lingkungan Hidup | - | 474 Objek | 150.000.000,00 | DINAS PENDIDIKAN DAN KEBUDAYAAN |
| | 2.22.05.2.01.02 | Penetapan Cagar Budaya | | | | | | | | | | | | | | |
| | | | <i>Jumlah Objek Cagar Budaya yang Ditetapkan</i> | 91 Objek | | | 71 Objek | 135.000.000,00 | - Kab. Madiun, Semua Kecamatan, Semua Kel/Desa | DANA TRANSFER UMUM-DANA BAGI HASIL | - | P.D.6 Penguatan ketahanan Bencana dan kualitas lingkungan Hidup | - | 71 Objek | 150.000.000,00 | DINAS PENDIDIKAN DAN KEBUDAYAAN |
| | 2.22.05.2.02 | Pengelolaan Cagar Budaya Peringkat Kabupaten/Kota | <i>Persentase cagar budaya yang dikelola</i> | 45 Persen | | | 25 Persen | 40.000.000,00 | | | - | P.D.6 Penguatan ketahanan Bencana dan kualitas lingkungan Hidup | - | 25 Persen | 42.000.000,00 | DINAS PENDIDIKAN DAN KEBUDAYAAN |
| | 2.22.05.2.02.01 | Pelindungan Cagar Budaya | | | | | | | | | | | | | | |
| | | | <i>Jumlah Objek Cagar Budaya yang Dilindungi</i> | 494 Objek | | | 5 Objek | 25.000.000,00 | - Kab. Madiun, Semua Kecamatan, Semua Kel/Desa | DANA TRANSFER UMUM-DANA BAGI HASIL | - | P.D.6 Penguatan ketahanan Bencana dan kualitas lingkungan Hidup | - | 5 Objek | 26.250.000,00 | DINAS PENDIDIKAN DAN KEBUDAYAAN |
| | 2.22.05.2.02.03 | Pemanfaatan Cagar Budaya | | | | | | | | | | | | | | |

| NO | KODE | URUSAN / BIDANG URUSAN / PROGRAM / KEGIATAN / SUB KEGIATAN | INDIKATOR PROGRAM / KEGIATAN / SUB KEGIATAN | TARGET AKHIR PERIODE RENSTRA OPD | REALISASI CAPAIAN RENJA OPD TAHUN 2022 | PRAKIRAAN CAPAIAN TARGET RENJA OPD TAHUN 2023 | CAPAIAN KINERJA DAN KERANGKA PENDANAAN | | | | | KELOMPOK SASARAN | PRAKIRAAN MAJU RENCANA TAHUN 2025 | | PERANGKAT DAERAH PENANGGUNG JAWAB | |
|--------------------|------|---|--|--|---|---|--|---------------------------|---|---|-----------|--|--------------------------------------|---------------------|--------------------------------------|------------------------------------|
| | | | | | | | TARGET 2024 | PAGU INDIKATIF (Rp) | LOKASI | SUMBER DANA | PRIORITAS | | TARGET | PAGU INDIKATIF (Rp) | | |
| | | | | | | | | | | | NASIONAL | | | | | DAERAH |
| 1 | 2 | 3 | 4 | 5 | 6 | 7 | 8 | 9 | 10 | 11 | 12 | 13 | 14 | 15 | 16 | 17 |
| | | | <i>Jumlah Objek Cagar Budaya yang Dimanfaatkan</i> | 9 Objek | | | 5 Objek | 15.000.000,00 | - Kab. Madiun, Semua Kecamatan, Semua Kel/Desa | DANA TRANSFER UMUM-DANA BAGI HASIL | - | PP4 - Peni ngkatan Kepedulian Sosial dan Pelestarian Nilai-Nilai Budaya Lokal P.D.6 Penguatan ketahanan Bencana dan kualitas lingkungan Hidup | - | 5 Objek | 15.750.000,00 | DINAS PENDIDIKAN DAN KEBUDAYAAN |
| J U M L A H | | | | | | | | 572.237.283.445,00 | | | | | | | 605.961.269.852,00 | |

**RENCANA KERJA ORGANISASI PERANGKAT DAERAH (RENJA OPD)
DINAS KESEHATAN KAB. MADIUN
TAHUN 2024**

| NO | KODE | URUSAN / BIDANG URUSAN / PROGRAM / KEGIATAN / SUB KEGIATAN | INDIKATOR PROGRAM / KEGIATAN / SUB KEGIATAN | TARGET AKHIR PERIODE RENSTRA OPD | REALISASI CAPAIAN RENJA OPD TAHUN 2022 | PRAKIRAAN CAPAIAN TARGET RENJA OPD TAHUN 2023 | CAPAIAN KINERJA DAN KERANGKA PENDANAAN | | | | | KELOMPOK SASARAN | PRAKIRAAN MAJU RENCANA TAHUN 2025 | | PERANGKAT DAERAH PENANGGUNG JAWAB | |
|----|-----------------|--|--|--|---|---|--|---------------------|--------------------------------|---|-----------|---|--------------------------------------|--------------------------------------|--------------------------------------|-----------------|
| | | | | | | | TARGET 2024 | PAGU INDIKATIF (Rp) | LOKASI | SUMBER DANA | PRIORITAS | | TARGET | PAGU INDIKATIF (Rp) | | |
| | | | | | | | | | | | NASIONAL | | | | | DAERAH |
| 1 | 2 | 3 | 4 | 5 | 6 | 7 | 8 | 9 | 10 | 11 | 12 | 13 | 14 | 15 | 16 | 17 |
| | | DINAS KESEHATAN | | | | | | 135.690.682.471,00 | | | | | | 149.246.224.412,00 | | |
| | 1 | URUSAN PEMERINTAHAN WAJIB YANG BERKAITAN DENGAN PELAYANAN DASAR | | | | | | 135.690.682.471,00 | | | | | | | 149.246.224.412,00 | |
| | 1.02 | URUSAN PEMERINTAHAN BIDANG KESEHATAN | | | | | | 135.690.682.471,00 | | | | | | | 149.246.224.412,00 | |
| 1. | 1.02.01 | PROGRAM PENUNJANG URUSAN PEMERINTAHAN DAERAH KABUPATEN/KOTA | <i>Kepuasan ASN terhadap pelayanan kesekretariatan Perangkat Daerah Nilai Pengawasan Kearsipan Internal Nilai SAKIP Perangkat Daerah</i> | 60,10 nilai | | | 77 persen 60 nilai 80,01 nilai | 64.565.481.336,00 | | | | | | 77 persen 60 nilai 80,01 nilai | 71.008.503.162,00 | |
| | 1.02.01.2.02 | Administrasi Keuangan Perangkat Daerah | <i>persentase pemenuhan gaji dan tunjangan ASN (PNS & PPPK) (dinas kesehatan)</i> | 100 % | | | 100 % | 61.565.481.336,00 | | | - | PP3 - Peni ngkatan Kualitas Pendidikan, Kesehatan, Produktivita s dan Daya Saing Kete ragakerjaa n serta Pen gentasan Kemiskinan P.D.6 Penguatan ketahanan Bencana dan kualitas lingkungan Hidup | - | 100 % | 67.722.029.470,00 | DINAS KESEHATAN |
| | 1.02.01.2.02.01 | Penyediaan Gaji dan Tunjangan ASN | | | | | | | | | | | | | | |
| | | | <i>Jumlah Orang yang Menerima Gaji dan Tunjangan ASN</i> | 35 Orang/bulan | | | 866 Orang/bulan | 61.319.731.336,00 | - Kab. Madiun, Jiwan, Jiwan | DANA TRANSFER UMUM-DANA ALOKASI UMUM | - | PP3 - Peni ngkatan Kualitas Pendidikan, Kesehatan, Produktivita s dan Daya Saing Kete ragakerjaa n serta Pen gentasan Kemiskinan P.D.6 Penguatan ketahanan Bencana dan kualitas lingkungan Hidup | - | 866 Orang/bulan | 67.451.704.470,00 | DINAS KESEHATAN |
| | 1.02.01.2.02.02 | Penyediaan Administrasi Pelaksanaan Tugas ASN | | | | | | | | | | | | | | |

| NO | KODE | URUSAN / BIDANG URUSAN / PROGRAM / KEGIATAN / SUB KEGIATAN | INDIKATOR PROGRAM / KEGIATAN / SUB KEGIATAN | TARGET AKHIR PERIODE RENSTRA OPD | REALISASI CAPAIAN RENJA OPD TAHUN 2022 | PRAKIRAAN CAPAIAN TARGET RENJA OPD TAHUN 2023 | CAPAIAN KINERJA DAN KERANGKA PENDANAAN | | | | | | KELOMPOK SASARAN | PRAKIRAAN MAJU RENCANA TAHUN 2025 | | PERANGKAT DAERAH PENANGGUNG JAWAB |
|----|-----------------|---|---|--|---|---|--|---------------------|-----------------------------|--------------------------------------|-----------|---|---------------------|--------------------------------------|---------------------|--------------------------------------|
| | | | | | | | TARGET 2024 | PAGU INDIKATIF (Rp) | LOKASI | SUMBER DANA | PRIORITAS | | | TARGET | PAGU INDIKATIF (Rp) | |
| | | | | | | | | | | | NASIONAL | DAERAH | | | | |
| 1 | 2 | 3 | 4 | 5 | 6 | 7 | 8 | 9 | 10 | 11 | 12 | 13 | 14 | 15 | 16 | 17 |
| | | | <i>Jumlah Dokumen Hasil Penyediaan Administrasi Pelaksanaan Tugas ASN</i> | 3 Dokumen | | | 1 Dokumen | 245.750.000,00 | - Kab. Madiun, Jiwan, Jiwan | DANA TRANSFER UMUM-DANA ALOKASI UMUM | - | PP3 - Peningkatan Kualitas Pendidikan, Kesehatan, Produktivitas dan Daya Saing Ketenagakerjaan serta Penguatan Ketahanan Kemiskinan P.D.6 Penguatan ketahanan Bencana dan kualitas lingkungan Hidup | - | 1 Dokumen | 270.325.000,00 | DINAS KESEHATAN |
| | 1.02.01.2.06 | Administrasi Umum Perangkat Daerah | <i>persentase ketersediaan anggaran kegiatan administrasi umum perangkat daerah</i> | 100 % | | | 100 % | 1.020.241.569,00 | | | - | PP3 - Peningkatan Kualitas Pendidikan, Kesehatan, Produktivitas dan Daya Saing Ketenagakerjaan serta Penguatan Ketahanan Kemiskinan P.D.6 Penguatan ketahanan Bencana dan kualitas lingkungan Hidup | - | 100 % | 1.108.739.418,00 | DINAS KESEHATAN |
| | 1.02.01.2.06.01 | Penyediaan Komponen Instalasi Listrik/Penerangan Bangunan Kantor | | | | | | | | | | | | | | |
| | | | <i>Jumlah Paket Komponen Instalasi Listrik/Penerangan Bangunan Kantor yang Disediakan</i> | 1 Paket | | | 1 Paket | 12.858.666,00 | - Kab. Madiun, Jiwan, Jiwan | DANA TRANSFER UMUM-DANA ALOKASI UMUM | - | PP3 - Peningkatan Kualitas Pendidikan, Kesehatan, Produktivitas dan Daya Saing Ketenagakerjaan serta Penguatan Ketahanan Kemiskinan P.D.6 Penguatan ketahanan Bencana dan kualitas lingkungan Hidup | - | 1 Paket | 14.144.533,00 | DINAS KESEHATAN |

| NO | KODE | URUSAN / BIDANG URUSAN / PROGRAM / KEGIATAN / SUB KEGIATAN | INDIKATOR PROGRAM / KEGIATAN / SUB KEGIATAN | TARGET AKHIR PERIODE RENSTRA OPD | REALISASI CAPAIAN RENJA OPD TAHUN 2022 | PRAKIRAAN CAPAIAN TARGET RENJA OPD TAHUN 2023 | CAPAIAN KINERJA DAN KERANGKA PENDANAAN | | | | | | KELOMPOK SASARAN | PRAKIRAAN MAJU RENCANA TAHUN 2025 | | PERANGKAT DAERAH PENANGGUNG JAWAB |
|----|-----------------|---|---|--|---|---|--|---------------------|-----------------------------|--------------------------------------|-----------|---|---------------------|--------------------------------------|---------------------|--------------------------------------|
| | | | | | | | TARGET 2024 | PAGU INDIKATIF (Rp) | LOKASI | SUMBER DANA | PRIORITAS | | | TARGET | PAGU INDIKATIF (Rp) | |
| | | | | | | | | | | | NASIONAL | DAERAH | | | | |
| 1 | 2 | 3 | 4 | 5 | 6 | 7 | 8 | 9 | 10 | 11 | 12 | 13 | 14 | 15 | 16 | 17 |
| | 1.02.01.2.06.02 | Penyediaan Peralatan dan Perlengkapan Kantor | | | | | | | | | | | | | | |
| | | | <i>Jumlah Paket Peralatan dan Perlengkapan Kantor yang Disediakan</i> | 6 Paket | | | 2 Paket | 50.529.756,00 | - Kab. Madiun, Jiwan, Jiwan | DANA TRANSFER UMUM-DANA ALOKASI UMUM | - | P.D.6 Penguatan ketahanan Bencana dan kualitas lingkungan Hidup | - | 2 Paket | 55.582.732,00 | DINAS KESEHATAN |
| | 1.02.01.2.06.03 | Penyediaan Peralatan Rumah Tangga | | | | | | | | | | | | | | |
| | | | <i>Jumlah Paket Peralatan Rumah Tangga yang Disediakan</i> | 1 Paket | | | 3 Paket | 229.337.514,00 | - Kab. Madiun, Jiwan, Jiwan | DANA TRANSFER UMUM-DANA ALOKASI UMUM | - | PP3 - Peningkatan Kualitas Pendidikan, Kesehatan, Produktivitas dan Daya Saing Ketenagakerjaan serta Penguatan Kemiskinan P.D.6 Penguatan ketahanan Bencana dan kualitas lingkungan Hidup | - | 3 Paket | 252.271.265,00 | DINAS KESEHATAN |
| | 1.02.01.2.06.05 | Penyediaan Barang Cetak dan Penggandaan | | | | | | | | | | | | | | |
| | | | <i>Jumlah Paket Barang Cetak dan Penggandaan yang Disediakan</i> | 1 Paket | | | 1 Paket | 62.826.400,00 | - Kab. Madiun, Jiwan, Jiwan | DANA TRANSFER UMUM-DANA ALOKASI UMUM | - | PP3 - Peningkatan Kualitas Pendidikan, Kesehatan, Produktivitas dan Daya Saing Ketenagakerjaan serta Penguatan Kemiskinan P.D.6 Penguatan ketahanan Bencana dan kualitas lingkungan Hidup | - | 1 Paket | 55.582.732,00 | DINAS KESEHATAN |
| | 1.02.01.2.06.09 | Penyelenggaraan Rapat Koordinasi dan Konsultasi SKPD | | | | | | | | | | | | | | |

| NO | KODE | URUSAN / BIDANG URUSAN / PROGRAM / KEGIATAN / SUB KEGIATAN | INDIKATOR PROGRAM / KEGIATAN / SUB KEGIATAN | TARGET AKHIR PERIODE RENSTRA OPD | REALISASI CAPAIAN RENJA OPD TAHUN 2022 | PRAKIRAAN CAPAIAN TARGET RENJA OPD TAHUN 2023 | CAPAIAN KINERJA DAN KERANGKA PENDANAAN | | | | | KELOMPOK SASARAN | PRAKIRAAN MAJU RENCANA TAHUN 2025 | | PERANGKAT DAERAH PENANGGUNG JAWAB | |
|----|-----------------|---|--|--|---|---|--|---------------------|-----------------------------|--------------------------------------|-----------|---|--------------------------------------|---------------------|--------------------------------------|-----------------|
| | | | | | | | TARGET 2024 | PAGU INDIKATIF (Rp) | LOKASI | SUMBER DANA | PRIORITAS | | TARGET | PAGU INDIKATIF (Rp) | | |
| | | | | | | | | | | | NASIONAL | | | | | DAERAH |
| 1 | 2 | 3 | 4 | 5 | 6 | 7 | 8 | 9 | 10 | 11 | 12 | 13 | 14 | 15 | 16 | 17 |
| | | | <i>Jumlah Laporan Penyelenggaraan Rapat Koordinasi dan Konsultasi SKPD</i> | 100 Laporan | | | 1 Laporan | 664.689.233,00 | - Kab. Madiun, Jiwan, Jiwan | DANA TRANSFER UMUM-DANA ALOKASI UMUM | - | PP3 - Peningkatan Kualitas Pendidikan, Kesehatan, Produktivitas dan Daya Saing Ketenagakerjaan serta Penguatan Ketahanan Kemiskinan P.D.6 Penguatan ketahanan Bencana dan kualitas lingkungan Hidup | - | 1 Laporan | 731.158.156,00 | DINAS KESEHATAN |
| | 1.02.01.2.08 | Penyediaan Jasa Penunjang Urusan Pemerintahan Daerah | <i>persentase pemenuhan anggaran untuk jasa penunjang urusan pemerintah daerah</i> | 100 % | | | 100 % | 1.378.174.337,00 | | | - | PP3 - Peningkatan Kualitas Pendidikan, Kesehatan, Produktivitas dan Daya Saing Ketenagakerjaan serta Penguatan Ketahanan Kemiskinan P.D.6 Penguatan ketahanan Bencana dan kualitas lingkungan Hidup | - | 100 % | 1.515.991.771,00 | DINAS KESEHATAN |
| | 1.02.01.2.08.01 | Penyediaan Jasa Surat Menyurat | | | | | | | | | | | | | | |
| | | | <i>Jumlah Laporan Penyediaan Jasa Surat Menyurat</i> | 8 Laporan | | | 1 Laporan | 34.095.000,00 | - Kab. Madiun, Jiwan, Jiwan | DANA TRANSFER UMUM-DANA ALOKASI UMUM | - | PP3 - Peningkatan Kualitas Pendidikan, Kesehatan, Produktivitas dan Daya Saing Ketenagakerjaan serta Penguatan Ketahanan Kemiskinan P.D.6 Penguatan ketahanan Bencana dan kualitas lingkungan Hidup | - | 1 Laporan | 37.504.500,00 | DINAS KESEHATAN |
| | 1.02.01.2.08.02 | Penyediaan Jasa Komunikasi, Sumber Daya Air dan Listrik | | | | | | | | | | | | | | |

| NO | KODE | URUSAN / BIDANG URUSAN / PROGRAM / KEGIATAN / SUB KEGIATAN | INDIKATOR PROGRAM / KEGIATAN / SUB KEGIATAN | TARGET AKHIR PERIODE RENSTRA OPD | REALISASI CAPAIAN RENJA OPD TAHUN 2022 | PRAKIRAAN CAPAIAN TARGET RENJA OPD TAHUN 2023 | CAPAIAN KINERJA DAN KERANGKA PENDANAAN | | | | | | KELOMPOK SASARAN | PRAKIRAAN MAJU RENCANA TAHUN 2025 | | PERANGKAT DAERAH PENANGGUNG JAWAB |
|----|-----------------|---|---|--|---|---|--|---------------------|--------------------------------|---|-----------|--|---------------------|--------------------------------------|---------------------|--------------------------------------|
| | | | | | | | TARGET 2024 | PAGU INDIKATIF (Rp) | LOKASI | SUMBER DANA | PRIORITAS | | | TARGET | PAGU INDIKATIF (Rp) | |
| | | | | | | | | | | | NASIONAL | DAERAH | | | | |
| 1 | 2 | 3 | 4 | 5 | 6 | 7 | 8 | 9 | 10 | 11 | 12 | 13 | 14 | 15 | 16 | 17 |
| | | | <i>Jumlah Laporan Penyediaan Jasa Komunikasi, Sumber Daya Air dan Listrik yang Disediakan</i> | 12 Laporan | | | 1 Laporan | 599.383.922,00 | - Kab. Madiun, Jiwan, Jiwan | DANA TRANSFER UMUM-DANA ALOKASI UMUM | - | PP3 - Peningkatan Kualitas Pendidikan, Kesehatan, Produktivitas dan Daya Saing Ketenagakerjaan serta Peningkatan Kemiskinan P.D.6 Penguatan ketahanan Bencana dan kualitas lingkungan Hidup | - | 1 Laporan | 659.322.314,00 | DINAS KESEHATAN |
| | 1.02.01.2.08.04 | Penyediaan Jasa Pelayanan Umum Kantor | | | | | | | | | | | | | | |
| | | | <i>Jumlah Laporan Penyediaan Jasa Pelayanan Umum Kantor yang Disediakan</i> | 12 Laporan | | | 1 Laporan | 744.695.415,00 | - Kab. Madiun, Jiwan, Jiwan | DANA TRANSFER UMUM-DANA ALOKASI UMUM | - | PP3 - Peningkatan Kualitas Pendidikan, Kesehatan, Produktivitas dan Daya Saing Ketenagakerjaan serta Peningkatan Kemiskinan P.D.6 Penguatan ketahanan Bencana dan kualitas lingkungan Hidup | - | 1 Laporan | 819.164.957,00 | DINAS KESEHATAN |
| | 1.02.01.2.09 | Pemeliharaan Barang Milik Daerah Penunjang Urusan Pemerintahan Daerah | <i>persentase pemenuhan anggaran pemeliharaan barang daerah</i> | 100 % | | | 100 % | 601.584.094,00 | | | - | PP3 - Peningkatan Kualitas Pendidikan, Kesehatan, Produktivitas dan Daya Saing Ketenagakerjaan serta Peningkatan Kemiskinan P.D.6 Penguatan ketahanan Bencana dan kualitas lingkungan Hidup | - | 100 % | 661.742.503,00 | DINAS KESEHATAN |
| | 1.02.01.2.09.01 | Penyediaan Jasa Pemeliharaan, Biaya Pemeliharaan, dan Pajak Kendaraan Perorangan Dinas atau Kendaraan Dinas Jabatan | | | | | | | | | | | | | | |

| NO | KODE | URUSAN / BIDANG URUSAN / PROGRAM / KEGIATAN / SUB KEGIATAN | INDIKATOR PROGRAM / KEGIATAN / SUB KEGIATAN | TARGET AKHIR PERIODE RENSTRA OPD | REALISASI CAPAIAN RENJA OPD TAHUN 2022 | PRAKIRAAN CAPAIAN TARGET RENJA OPD TAHUN 2023 | CAPAIAN KINERJA DAN KERANGKA PENDANAAN | | | | | | KELOMPOK SASARAN | PRAKIRAAN MAJU RENCANA TAHUN 2025 | | PERANGKAT DAERAH PENANGGUNG JAWAB |
|----|-----------------|--|---|--|---|---|--|---------------------|-----------------------------|--------------------------------------|-----------|---|---------------------|--------------------------------------|---------------------|--------------------------------------|
| | | | | | | | TARGET 2024 | PAGU INDIKATIF (Rp) | LOKASI | SUMBER DANA | PRIORITAS | | | TARGET | PAGU INDIKATIF (Rp) | |
| | | | | | | | | | | | NASIONAL | DAERAH | | | | |
| 1 | 2 | 3 | 4 | 5 | 6 | 7 | 8 | 9 | 10 | 11 | 12 | 13 | 14 | 15 | 16 | 17 |
| | | | <i>Jumlah Kendaraan Perorangan Dinas atau Kendaraan Dinas Jabatan yang Dipelihara dan dibayarkan Pajaknya</i> | 18 Unit | | | 20 Unit | 97.000.000,00 | - Kab. Madiun, Jiwan, Jiwan | DANA TRANSFER UMUM-DANA ALOKASI UMUM | - | PP3 - Peningkatan Kualitas Pendidikan, Kesehatan, Produktivitas dan Daya Saing Ketenagakerjaan serta Penguatan Ketahanan Kemiskinan P.D.6 Penguatan ketahanan Bencana dan kualitas lingkungan Hidup | - | 20 Unit | 106.700.000,00 | DINAS KESEHATAN |
| | 1.02.01.2.09.09 | Pemeliharaan/Rehabilitasi Gedung Kantor dan Bangunan Lainnya | | | | | | | | | | | | | | |
| | | | <i>Jumlah Gedung Kantor dan Bangunan Lainnya yang Dipelihara/Direhabilitasi</i> | 1 Unit | | | 1 Unit | 318.184.094,00 | - Kab. Madiun, Jiwan, Jiwan | DANA TRANSFER UMUM-DANA ALOKASI UMUM | - | PP3 - Peningkatan Kualitas Pendidikan, Kesehatan, Produktivitas dan Daya Saing Ketenagakerjaan serta Penguatan Ketahanan Kemiskinan P.D.6 Penguatan ketahanan Bencana dan kualitas lingkungan Hidup | - | 1 Unit | 350.002.503,00 | DINAS KESEHATAN |
| | 1.02.01.2.09.11 | Pemeliharaan/Rehabilitasi Sarana dan Prasarana Pendukung Gedung Kantor atau Bangunan Lainnya | | | | | | | | | | | | | | |
| | | | <i>Jumlah Sarana dan Prasarana Pendukung Gedung Kantor atau Bangunan Lainnya yang Dipelihara/Direhabilitasi</i> | 1 Unit | | | 1 Unit | 186.400.000,00 | - Kab. Madiun, Jiwan, Jiwan | DANA TRANSFER UMUM-DANA ALOKASI UMUM | - | PP3 - Peningkatan Kualitas Pendidikan, Kesehatan, Produktivitas dan Daya Saing Ketenagakerjaan serta Penguatan Ketahanan Kemiskinan P.D.6 Penguatan ketahanan Bencana dan kualitas lingkungan Hidup | - | 1 Unit | 205.040.000,00 | DINAS KESEHATAN |

| NO | KODE | URUSAN / BIDANG URUSAN / PROGRAM / KEGIATAN / SUB KEGIATAN | INDIKATOR PROGRAM / KEGIATAN / SUB KEGIATAN | TARGET AKHIR PERIODE RENSTRA OPD | REALISASI CAPAIAN RENJA OPD TAHUN 2022 | PRAKIRAAN CAPAIAN TARGET RENJA OPD TAHUN 2023 | CAPAIAN KINERJA DAN KERANGKA PENDANAAN | | | | | KELOMPOK SASARAN | PRAKIRAAN MAJU RENCANA TAHUN 2025 | | PERANGKAT DAERAH PENANGGUNG JAWAB | |
|----|-----------------|---|---|----------------------------------|--|---|---|---------------------|--|---|-----------|---|-----------------------------------|---|-----------------------------------|-----------------|
| | | | | | | | TARGET 2024 | PAGU INDIKATIF (Rp) | LOKASI | SUMBER DANA | PRIORITAS | | TARGET | PAGU INDIKATIF (Rp) | | |
| | | | | | | | | | | | NASIONAL | | | | | DAERAH |
| 1 | 2 | 3 | 4 | 5 | 6 | 7 | 8 | 9 | 10 | 11 | 12 | 13 | 14 | 15 | 16 | 17 |
| 2. | 1.02.02 | PROGRAM PEMENUHAN UPAYA KESEHATAN PERORANGAN DAN UPAYA KESEHATAN MASYARAKAT | Angka Kematian Bayi Angka Kematian Ibu Persentase Capaian Standar Pelayanan Minimal (SPM) Rumah Sakit Persentase pemenuhan sarana, prasarana, dan peralatan puskesmas Persentase pemenuhan tenaga kesehatan pada puskesmas (9 tenaga kesehatan) Prevalensi Balita Stunting | 96,67 persen | | | 5,57 per 1000 lahir hidup 73,00 per 100.000 lahir hidup 94,44 persen 61,00 persen 84,00 persen 14 persen | 67.242.824.094,00 | | | | | | 5,57 per 1000 lahir hidup 73,00 per 100.000 lahir hidup 94,44 persen 61,00 persen 84,00 persen 14 persen | 73.967.106.504,00 | |
| | 1.02.02.2.01 | Penyediaan Fasilitas Pelayanan Kesehatan untuk UKM dan UKP Kewenangan Daerah Kabupaten/Kota | Persentase ketersediaan dana untuk penyediaan fasilitas pelayanan kesehatan UKM dan UKP Kewenangan daerah (dinas kesehatan) | | | | 100 % | 28.926.144.493,00 | | | - | P.D.6 Penguatan ketahanan Bencana dan kualitas lingkungan Hidup | - | 100 % | 31.818.758.942,00 | DINAS KESEHATAN |
| | 1.02.02.2.01.06 | Pengembangan Puskesmas | | | | | | | | | | | | | | |
| | | | Jumlah Puskesmas yang Ditingkatkan Sarana, Prasarana, Alat Kesehatan dan SDM agar Sesuai Standar | 5 Unit | | | 1 Unit | 15.363.277.502,00 | - Kab. Madiun, Semua Kecamatan, Semua Kel/Desa | DANA TRANSFER UMUM-DANA ALOKASI UMUM, PAJAK ROKOK | - | P.D.6 Penguatan ketahanan Bencana dan kualitas lingkungan Hidup | - | 1 Unit | 16.899.605.252,00 | DINAS KESEHATAN |
| | 1.02.02.2.01.07 | Pengembangan Fasilitas Kesehatan Lainnya | | | | | | | | | | | | | | |
| | | | Jumlah Fasilitas Kesehatan Lainnya yang Ditingkatkan Sarana, Prasarana, Alat Kesehatan dan SDM agar Sesuai Standar | 2 Unit | | | 1 Unit | 3.563.689.212,00 | - Kab. Madiun, Semua Kecamatan, Semua Kel/Desa | DANA TRANSFER UMUM-DANA ALOKASI UMUM | - | PP3 - Peningkatan Kualitas Pendidikan, Kesehatan, Produktivitas dan Daya Saing Ketenagakerjaan serta Penguatan Kemiskinan P.D.6 Penguatan ketahanan Bencana dan kualitas lingkungan Hidup | - | 1 Unit | 3.920.058.133,00 | DINAS KESEHATAN |
| | 1.02.02.2.01.13 | Pengadaan Prasarana dan Pendukung Fasilitas Pelayanan Kesehatan | | | | | | | | | | | | | | |

| NO | KODE | URUSAN / BIDANG URUSAN / PROGRAM / KEGIATAN / SUB KEGIATAN | INDIKATOR PROGRAM / KEGIATAN / SUB KEGIATAN | TARGET AKHIR PERIODE RENSTRA OPD | REALISASI CAPAIAN RENJA OPD TAHUN 2022 | PRAKIRAAN CAPAIAN TARGET RENJA OPD TAHUN 2023 | CAPAIAN KINERJA DAN KERANGKA PENDANAAN | | | | | KELOMPOK SASARAN | PRAKIRAAN MAJU RENCANA TAHUN 2025 | | PERANGKAT DAERAH PENANGGUNG JAWAB | |
|----|-----------------|---|--|--|---|---|--|---------------------|--|---|-----------|---|--------------------------------------|---------------------|--------------------------------------|-----------------|
| | | | | | | | TARGET 2024 | PAGU INDIKATIF (Rp) | LOKASI | SUMBER DANA | PRIORITAS | | TARGET | PAGU INDIKATIF (Rp) | | |
| | | | | | | | | | | | NASIONAL | | | | | DAERAH |
| 1 | 2 | 3 | 4 | 5 | 6 | 7 | 8 | 9 | 10 | 11 | 12 | 13 | 14 | 15 | 16 | 17 |
| | | | <i>Jumlah Prasarana Fasilitas Pelayanan Kesehatan yang Disediakan</i> | 21 Unit | | | 2 Unit | 832.707.648,00 | - Kab. Madiun, Semua Kecamatan, Semua Kel/Desa | PAJAK ROKOK, DAK FISIK-BIDANG KESEHATAN DAN KB-REGULER-PELAYANAN KESEHATAN DASAR | - | P.D.6 Penguatan ketahanan Bencana dan kualitas lingkungan Hidup | - | 2 Unit | 915.978.413,00 | DINAS KESEHATAN |
| | 1.02.02.2.01.14 | Pengadaan Alat Kesehatan/Alat Penunjang Medik Fasilitas Pelayanan Kesehatan | | | | | | | | | | | | | | |
| | | | <i>Jumlah Alat Kesehatan/Alat Penunjang Medik Fasilitas Pelayanan Kesehatan yang Disediakan</i> | 276 Unit | | | 60 Unit | 3.324.446.278,00 | - Kab. Madiun, Semua Kecamatan, Semua Kel/Desa | DANA TRANSFER UMUM-DANA ALOKASI UMUM, DAK FISIK-BIDANG KESEHATAN DAN KB-REGULER-PELAYANAN KESEHATAN DASAR | - | P.D.6 Penguatan ketahanan Bencana dan kualitas lingkungan Hidup | - | 60 Unit | 3.656.890.906,00 | DINAS KESEHATAN |
| | 1.02.02.2.01.16 | Pengadaan Obat, Vaksin | | | | | | | | | | | | | | |
| | | | <i>Jumlah Obat dan Vaksin yang Disediakan</i> | 141 Paket | | | 120 Paket | 2.290.644.752,00 | - Kab. Madiun, Semua Kecamatan, Semua Kel/Desa | DANA TRANSFER UMUM-DANA ALOKASI UMUM | - | P.D.6 Penguatan ketahanan Bencana dan kualitas lingkungan Hidup | - | 120 Paket | 2.519.709.227,00 | DINAS KESEHATAN |
| | 1.02.02.2.01.17 | Pengadaan Bahan Habis Pakai | | | | | | | | | | | | | | |
| | | | <i>Jumlah Bahan Habis Pakai yang Disediakan</i> | 32 Paket | | | 30 Paket | 3.119.260.101,00 | - Kab. Madiun, Semua Kecamatan, Semua Kel/Desa | DAK NON FISIK-BOKKB-BOK, DBH CUKAI HASIL TEMBAKAU (CHT) | - | P.D.6 Penguatan ketahanan Bencana dan kualitas lingkungan Hidup | - | 30 Paket | 3.431.186.111,00 | DINAS KESEHATAN |
| | 1.02.02.2.01.20 | Pemeliharaan Rutin dan Berkala Alat Kesehatan/Alat Penunjang Medik Fasilitas Pelayanan Kesehatan | | | | | | | | | | | | | | |
| | | | <i>Jumlah Alat Kesehatan/Alat Penunjang Medik Fasilitas Layanan Kesehatan yang Terpelihara Sesuai Standar</i> | 100 Unit | | | 260 Unit | 332.119.000,00 | - Kab. Madiun, Semua Kecamatan, Semua Kel/Desa | DANA TRANSFER UMUM-DANA ALOKASI UMUM | - | P.D.6 Penguatan ketahanan Bencana dan kualitas lingkungan Hidup | - | 260 Unit | 365.330.900,00 | DINAS KESEHATAN |
| | 1.02.02.2.01.21 | Distribusi Alat Kesehatan, Obat, Vaksin, Bahan Medis Habis Pakai (BMHP), Makanan dan Minuman ke Puskesmas serta Fasilitas Kesehatan Lainnya | | | | | | | | | | | | | | |
| | | | <i>Jumlah Distribusi Alat Kesehatan, Obat, Vaksin, Bahan Medis Habis Pakai (BMHP), Makanan dan Minuman yang Didistribusikan ke Puskesmas serta Fasilitas Kesehatan Lainnya</i> | 230 Paket | | | 26 Paket | 100.000.000,00 | - Kab. Madiun, Semua Kecamatan, Semua Kel/Desa | DANA TRANSFER UMUM-DANA ALOKASI UMUM | - | P.D.6 Penguatan ketahanan Bencana dan kualitas lingkungan Hidup | - | 26 Paket | 110.000.000,00 | DINAS KESEHATAN |

| NO | KODE | URUSAN / BIDANG URUSAN / PROGRAM / KEGIATAN / SUB KEGIATAN | INDIKATOR PROGRAM / KEGIATAN / SUB KEGIATAN | TARGET AKHIR PERIODE RENSTRA OPD | REALISASI CAPAIAN RENJA OPD TAHUN 2022 | PRAKIRAAN CAPAIAN TARGET RENJA OPD TAHUN 2023 | CAPAIAN KINERJA DAN KERANGKA PENDANAAN | | | | | | KELOMPOK SASARAN | PRAKIRAAN MAJU RENCANA TAHUN 2025 | | PERANGKAT DAERAH PENANGGUNG JAWAB |
|----|-----------------|--|--|----------------------------------|--|---|--|---------------------|--|---|-----------|---|------------------|-----------------------------------|---------------------|-----------------------------------|
| | | | | | | | TARGET 2024 | PAGU INDIKATIF (Rp) | LOKASI | SUMBER DANA | PRIORITAS | | | TARGET | PAGU INDIKATIF (Rp) | |
| | | | | | | | | | | | NASIONAL | DAERAH | | | | |
| 1 | 2 | 3 | 4 | 5 | 6 | 7 | 8 | 9 | 10 | 11 | 12 | 13 | 14 | 15 | 16 | 17 |
| | 1.02.02.2.02 | Penyediaan Layanan Kesehatan untuk UKM dan UKP Rujukan Tingkat Daerah Kabupaten/Kota | Cakupan SPM Bidang Kesehatan | 100 % | | | 100 % | 37.747.089.903,00 | | | - | P.D.6 Penguatan ketahanan Bencana dan kualitas lingkungan Hidup | - | 100 % | 41.521.798.894,00 | DINAS KESEHATAN |
| | 1.02.02.2.02.01 | Pengelolaan Pelayanan Kesehatan Ibu Hamil | | | | | | | | | | | | | | |
| | | | Jumlah Ibu Hamil yang Mendapatkan Pelayanan Kesehatan Sesuai Standar | 8797 Orang | | | 93 Orang | 81.237.300,00 | - Kab. Madiun, Semua Kecamatan, Semua Kel/Desa | DANA TRANSFER UMUM-DANA ALOKASI UMUM | - | P.D.6 Penguatan ketahanan Bencana dan kualitas lingkungan Hidup | - | 93 Orang | 89.361.030,00 | DINAS KESEHATAN |
| | 1.02.02.2.02.02 | Pengelolaan Pelayanan Kesehatan Ibu Bersalin | | | | | | | | | | | | | | |
| | | | Jumlah Ibu Bersalin yang Mendapatkan Pelayanan Kesehatan Sesuai Standar | 8488 Orang | | | 92 Orang | 57.394.700,00 | - Kab. Madiun, Semua Kecamatan, Semua Kel/Desa | DAK NON FISIK-BOKKB-BOK, DANA TRANSFER UMUM-DANA ALOKASI UMUM | - | P.D.6 Penguatan ketahanan Bencana dan kualitas lingkungan Hidup | - | 92 Orang | 63.134.170,00 | DINAS KESEHATAN |
| | 1.02.02.2.02.03 | Pengelolaan Pelayanan Kesehatan Bayi Baru Lahir | | | | | | | | | | | | | | |
| | | | Jumlah Bayi Baru Lahir yang Mendapatkan Pelayanan Kesehatan Sesuai Standar | 7999 Orang | | | 94 Orang | 52.019.860,00 | - Kab. Madiun, Semua Kecamatan, Semua Kel/Desa | DANA TRANSFER UMUM-DANA ALOKASI UMUM | - | PP3 - Peningkatan Kualitas Pendidikan, Kesehatan, Produktivitas dan Daya Saing Ketenagakerjaan serta Penguatan Kemiskinan P.D.6 Penguatan ketahanan Bencana dan kualitas lingkungan Hidup | - | 94 Orang | 57.221.846,00 | DINAS KESEHATAN |
| | 1.02.02.2.02.04 | Pengelolaan Pelayanan Kesehatan Balita | | | | | | | | | | | | | | |

| NO | KODE | URUSAN / BIDANG URUSAN / PROGRAM / KEGIATAN / SUB KEGIATAN | INDIKATOR PROGRAM / KEGIATAN / SUB KEGIATAN | TARGET AKHIR PERIODE RENSTRA OPD | REALISASI CAPAIAN RENJA OPD TAHUN 2022 | PRAKIRAAN CAPAIAN TARGET RENJA OPD TAHUN 2023 | CAPAIAN KINERJA DAN KERANGKA PENDANAAN | | | | | | KELOMPOK SASARAN | PRAKIRAAN MAJU RENCANA TAHUN 2025 | | PERANGKAT DAERAH PENANGGUNG JAWAB |
|----|-----------------|---|--|--|---|---|--|---------------------|--|--------------------------------------|-----------|---|---------------------|--------------------------------------|---------------------|--------------------------------------|
| | | | | | | | TARGET 2024 | PAGU INDIKATIF (Rp) | LOKASI | SUMBER DANA | PRIORITAS | | | TARGET | PAGU INDIKATIF (Rp) | |
| | | | | | | | | | | | NASIONAL | DAERAH | | | | |
| 1 | 2 | 3 | 4 | 5 | 6 | 7 | 8 | 9 | 10 | 11 | 12 | 13 | 14 | 15 | 16 | 17 |
| | | | <i>Jumlah Balita yang Mendapatkan Pelayanan Kesehatan Sesuai Standar</i> | 40994 Orang | | | 91 Orang | 27.852.200,00 | - Kab. Madiun, Semua Kecamatan, Semua Kel/Desa | DANA TRANSFER UMUM-DANA ALOKASI UMUM | - | PP3 - Peningkatan Kualitas Pendidikan, Kesehatan, Produktivitas dan Daya Saing Ketenagakerjaan serta Peningkatan Kemiskinan P.D.6 Penguatan ketahanan Bencana dan kualitas lingkungan Hidup | - | 91 Orang | 30.637.420,00 | DINAS KESEHATAN |
| | 1.02.02.2.02.05 | Pengelolaan Pelayanan Kesehatan pada Usia Pendidikan Dasar | | | | | | | | | | | | | | |
| | | | <i>Jumlah Anak Usia Pendidikan Dasar yang Mendapatkan Pelayanan Kesehatan Sesuai Standar</i> | 75245 Orang | | | 93 Orang | 166.058.685,00 | - Kab. Madiun, Semua Kecamatan, Semua Kel/Desa | DANA TRANSFER UMUM-DANA ALOKASI UMUM | - | PP3 - Peningkatan Kualitas Pendidikan, Kesehatan, Produktivitas dan Daya Saing Ketenagakerjaan serta Peningkatan Kemiskinan P.D.6 Penguatan ketahanan Bencana dan kualitas lingkungan Hidup | - | 93 Orang | 182.664.554,00 | DINAS KESEHATAN |
| | 1.02.02.2.02.06 | Pengelolaan Pelayanan Kesehatan pada Usia Produktif | | | | | | | | | | | | | | |
| | | | <i>Jumlah Penduduk Usia Produktif yang Mendapatkan Pelayanan Kesehatan Sesuai Standar</i> | 421,574 Orang | | | 421574 Orang | 83.512.830,00 | - Kab. Madiun, Semua Kecamatan, Semua Kel/Desa | DANA TRANSFER UMUM-DANA ALOKASI UMUM | - | PP3 - Peningkatan Kualitas Pendidikan, Kesehatan, Produktivitas dan Daya Saing Ketenagakerjaan serta Peningkatan Kemiskinan P.D.6 Penguatan ketahanan Bencana dan kualitas lingkungan Hidup | - | 421574 Orang | 91.864.113,00 | DINAS KESEHATAN |

| NO | KODE | URUSAN / BIDANG URUSAN / PROGRAM / KEGIATAN / SUB KEGIATAN | INDIKATOR PROGRAM / KEGIATAN / SUB KEGIATAN | TARGET AKHIR PERIODE RENSTRA OPD | REALISASI CAPAIAN RENJA OPD TAHUN 2022 | PRAKIRAAN CAPAIAN TARGET RENJA OPD TAHUN 2023 | CAPAIAN KINERJA DAN KERANGKA PENDANAAN | | | | | | KELOMPOK SASARAN | PRAKIRAAN MAJU RENCANA TAHUN 2025 | | PERANGKAT DAERAH PENANGGUNG JAWAB |
|----|-----------------|---|--|--|---|---|--|---------------------|--|--------------------------------------|-----------|--|---------------------|--------------------------------------|---------------------|--------------------------------------|
| | | | | | | | TARGET 2024 | PAGU INDIKATIF (Rp) | LOKASI | SUMBER DANA | PRIORITAS | | | TARGET | PAGU INDIKATIF (Rp) | |
| | | | | | | | | | | | NASIONAL | DAERAH | | | | |
| 1 | 2 | 3 | 4 | 5 | 6 | 7 | 8 | 9 | 10 | 11 | 12 | 13 | 14 | 15 | 16 | 17 |
| | 1.02.02.2.02.07 | Pengelolaan Pelayanan Kesehatan pada Usia Lanjut | | | | | | | | | | | | | | |
| | | | <i>Jumlah Penduduk Usia Lanjut yang Mendapatkan Pelayanan Kesehatan Sesuai Standar</i> | 97 Orang | | | 93 Orang | 24.723.078,00 | - Kab. Madiun, Semua Kecamatan, Semua Kel/Desa | DANA TRANSFER UMUM-DANA ALOKASI UMUM | - | PP3 - Peningkatan Kualitas Pendidikan, Kesehatan, Produktivitas dan Daya Saing Keternagakerjaan serta Penguatan Ketahanan Kemiskinan P.D.6 Penguatan ketahanan Bencana dan kualitas lingkungan Hidup | - | 93 Orang | 27.195.386,00 | DINAS KESEHATAN |
| | 1.02.02.2.02.08 | Pengelolaan Pelayanan Kesehatan Penderita Hipertensi | | | | | | | | | | | | | | |
| | | | <i>Jumlah Penderita Hipertensi yang Mendapatkan Pelayanan Kesehatan Sesuai Standar</i> | 239,829 Orang | | | 239,829 Orang | 50.000.000,00 | - Kab. Madiun, Jiwan, Jiwan | DANA TRANSFER UMUM-DANA ALOKASI UMUM | - | PP3 - Peningkatan Kualitas Pendidikan, Kesehatan, Produktivitas dan Daya Saing Keternagakerjaan serta Penguatan Ketahanan Kemiskinan P.D.6 Penguatan ketahanan Bencana dan kualitas lingkungan Hidup | - | 239,829 Orang | 55.000.000,00 | DINAS KESEHATAN |
| | 1.02.02.2.02.09 | Pengelolaan Pelayanan Kesehatan Penderita Diabetes Melitus | | | | | | | | | | | | | | |

| NO | KODE | URUSAN / BIDANG URUSAN / PROGRAM / KEGIATAN / SUB KEGIATAN | INDIKATOR PROGRAM / KEGIATAN / SUB KEGIATAN | TARGET AKHIR PERIODE RENSTRA OPD | REALISASI CAPAIAN RENJA OPD TAHUN 2022 | PRAKIRAAN CAPAIAN TARGET RENJA OPD TAHUN 2023 | CAPAIAN KINERJA DAN KERANGKA PENDANAAN | | | | | | KELOMPOK SASARAN | PRAKIRAAN MAJU RENCANA TAHUN 2025 | | PERANGKAT DAERAH PENANGGUNG JAWAB |
|----|-----------------|--|--|----------------------------------|--|---|--|---------------------|-----------------------------|---|-----------|---|------------------|-----------------------------------|---------------------|-----------------------------------|
| | | | | | | | TARGET 2024 | PAGU INDIKATIF (Rp) | LOKASI | SUMBER DANA | PRIORITAS | | | TARGET | PAGU INDIKATIF (Rp) | |
| | | | | | | | | | | | NASIONAL | DAERAH | | | | |
| 1 | 2 | 3 | 4 | 5 | 6 | 7 | 8 | 9 | 10 | 11 | 12 | 13 | 14 | 15 | 16 | 17 |
| | | | <i>Jumlah Penderita Diabetes Melitus yang Mendapatkan Pelayanan Kesehatan Sesuai Standar</i> | 17,381 Orang | | | 17,381 Orang | 762.940.000,00 | - Kab. Madiun, Jiwan, Jiwan | DAK NON FISIK-BOKKB-BOK, DANA TRANSFER UMUM-DANA ALOKASI UMUM | - | PP3 - Peningkatan Kualitas Pendidikan, Kesehatan, Produktivitas dan Daya Saing Ketenagakerjaan serta Peningkatan Kemiskinan P.D.6 Penguatan ketahanan Bencana dan kualitas lingkungan Hidup | - | 17,381 Orang | 839.234.000,00 | DINAS KESEHATAN |
| | 1.02.02.2.02.10 | Pengelolaan Pelayanan Kesehatan Orang dengan Gangguan Jiwa Berat | | | | | | | | | | | | | | |
| | | | <i>Jumlah Orang yang Mendapatkan Pelayanan Kesehatan Orang dengan Gangguan Jiwa Berat Sesuai Standar</i> | 1,312 Orang | | | 1308 Orang | 30.655.000,00 | - Kab. Madiun, Jiwan, Jiwan | DANA TRANSFER UMUM-DANA ALOKASI UMUM | - | PP3 - Peningkatan Kualitas Pendidikan, Kesehatan, Produktivitas dan Daya Saing Ketenagakerjaan serta Peningkatan Kemiskinan P.D.6 Penguatan ketahanan Bencana dan kualitas lingkungan Hidup | - | 1308 Orang | 33.720.500,00 | DINAS KESEHATAN |
| | 1.02.02.2.02.11 | Pengelolaan Pelayanan Kesehatan Orang Terduga Tuberkulosis | | | | | | | | | | | | | | |
| | | | <i>Jumlah Orang Terduga Menderita Tuberkulosis yang Mendapatkan Pelayanan Sesuai Standar</i> | 7,260 Orang | | | 6575 Orang | 50.000.000,00 | - Kab. Madiun, Jiwan, Jiwan | DANA TRANSFER UMUM-DANA ALOKASI UMUM | - | P.D.6 Penguatan ketahanan Bencana dan kualitas lingkungan Hidup | - | 6575 Orang | 55.000.000,00 | DINAS KESEHATAN |
| | 1.02.02.2.02.12 | Pengelolaan Pelayanan Kesehatan Orang dengan Risiko Terinfeksi HIV | | | | | | | | | | | | | | |
| | | | <i>Jumlah Orang Terduga Menderita HIV yang Mendapatkan Pelayanan Sesuai Standar</i> | 9090 Orang | | | 9090 Orang | 470.000.000,00 | - Kab. Madiun, Jiwan, Jiwan | DAK NON FISIK-BOKKB-BOK, DANA TRANSFER UMUM-DANA ALOKASI UMUM | - | P.D.6 Penguatan ketahanan Bencana dan kualitas lingkungan Hidup | - | 9090 Orang | 517.000.000,00 | DINAS KESEHATAN |

| NO | KODE | URUSAN / BIDANG URUSAN / PROGRAM / KEGIATAN / SUB KEGIATAN | INDIKATOR PROGRAM / KEGIATAN / SUB KEGIATAN | TARGET AKHIR PERIODE RENSTRA OPD | REALISASI CAPAIAN RENJA OPD TAHUN 2022 | PRAKIRAAN CAPAIAN TARGET RENJA OPD TAHUN 2023 | CAPAIAN KINERJA DAN KERANGKA PENDANAAN | | | | | KELOMPOK SASARAN | PRAKIRAAN MAJU RENCANA TAHUN 2025 | | PERANGKAT DAERAH PENANGGUNG JAWAB | |
|----|-----------------|---|--|--|---|---|--|---------------------|--------------------------------|--|-----------|---|--------------------------------------|---------------------|--------------------------------------|-----------------|
| | | | | | | | TARGET 2024 | PAGU INDIKATIF (Rp) | LOKASI | SUMBER DANA | PRIORITAS | | TARGET | PAGU INDIKATIF (Rp) | | |
| | | | | | | | | | | | NASIONAL | | | | | DAERAH |
| 1 | 2 | 3 | 4 | 5 | 6 | 7 | 8 | 9 | 10 | 11 | 12 | 13 | 14 | 15 | 16 | 17 |
| | 1.02.02.2.02.15 | Pengelolaan Pelayanan Kesehatan Gizi Masyarakat | | | | | | | | | | | | | | |
| | | | <i>Jumlah Dokumen Hasil Pengelolaan Pelayanan Kesehatan Gizi Masyarakat</i> | 2 Dokumen | | | 12 Dokumen | 9.616.523.679,00 | - Kab. Madiun, Jiwan, Jiwan | DBH CUKAI HASIL TEBAKAU (CHT), DAK FISIK-BIDANG KESEHATAN DAN KB-REGUL ER-PELAYANAN KESEHATAN DASAR, DANA TRANSFER UMUM-DANA ALOKASI UMUM, DAK NON FISIK-BOK KB-BOK | - | PP3 - Peningkatan Kualitas Pendidikan, Kesehatan, Produktivitas dan Daya Saing Ketenagakerjaan serta Peningkatan Kemiskinan P.D.6 Penguatan ketahanan Bencana dan kualitas lingkungan Hidup | - | 12 Dokumen | 10.578.176.047,00 | DINAS KESEHATAN |
| | 1.02.02.2.02.16 | Pengelolaan Pelayanan Kesehatan Kerja dan Olahraga | | | | | | | | | | | | | | |
| | | | <i>Jumlah Dokumen Hasil Pengelolaan Pelayanan Kesehatan Kerja dan Olahraga</i> | 2 Dokumen | | | 2 Dokumen | 56.539.400,00 | - Kab. Madiun, Jiwan, Jiwan | DAK NON FISIK- BOKKB-BOKB, PAJAK ROKOK | - | PP3 - Peningkatan Kualitas Pendidikan, Kesehatan, Produktivitas dan Daya Saing Ketenagakerjaan serta Peningkatan Kemiskinan P.D.6 Penguatan ketahanan Bencana dan kualitas lingkungan Hidup | - | 2 Dokumen | 62.193.340,00 | DINAS KESEHATAN |
| | 1.02.02.2.02.17 | Pengelolaan Pelayanan Kesehatan Lingkungan | | | | | | | | | | | | | | |

| NO | KODE | URUSAN / BIDANG URUSAN / PROGRAM / KEGIATAN / SUB KEGIATAN | INDIKATOR PROGRAM / KEGIATAN / SUB KEGIATAN | TARGET AKHIR PERIODE RENSTRA OPD | REALISASI CAPAIAN RENJA OPD TAHUN 2022 | PRAKIRAAN CAPAIAN TARGET RENJA OPD TAHUN 2023 | CAPAIAN KINERJA DAN KERANGKA PENDANAAN | | | | | KELOMPOK SASARAN | PRAKIRAAN MAJU RENCANA TAHUN 2025 | | PERANGKAT DAERAH PENANGGUNG JAWAB | |
|----|-----------------|---|--|--|---|---|--|---------------------|-----------------------------|---|-----------|---|--------------------------------------|---------------------|--------------------------------------|-----------------|
| | | | | | | | TARGET 2024 | PAGU INDIKATIF (Rp) | LOKASI | SUMBER DANA | PRIORITAS | | TARGET | PAGU INDIKATIF (Rp) | | |
| | | | | | | | | | | | NASIONAL | | | | | DAERAH |
| 1 | 2 | 3 | 4 | 5 | 6 | 7 | 8 | 9 | 10 | 11 | 12 | 13 | 14 | 15 | 16 | 17 |
| | | | <i>Jumlah Dokumen Hasil Pengelolaan Pelayanan Kesehatan Lingkungan</i> | 5 Dokumen | | | 6 Dokumen | 195.567.500,00 | - Kab. Madiun, Jiwan, Jiwan | PAJAK ROKOK, DAK NON FISIK-BOKKB-BOK | - | PP3 - Peningkatan Kualitas Pendidikan, Kesehatan, Produktivitas dan Daya Saing Ketenagakerjaan serta Peningkatan Kemiskinan P.D.6 Penguatan ketahanan Bencana dan kualitas lingkungan Hidup | - | 6 Dokumen | 215.124.250,00 | DINAS KESEHATAN |
| | 1.02.02.2.02.18 | Pengelolaan Pelayanan Promosi Kesehatan | | | | | | | | | | | | | | |
| | | | <i>Jumlah Dokumen Hasil Pengelolaan Pelayanan Promosi Kesehatan</i> | 2 Dokumen | | | 1 Dokumen | 292.241.034,00 | - Kab. Madiun, Jiwan, Jiwan | DAK NON FISIK-BOKKB-BOK, DANA TRANSFER UMUM-DANA ALOKASI UMUM | - | PP3 - Peningkatan Kualitas Pendidikan, Kesehatan, Produktivitas dan Daya Saing Ketenagakerjaan serta Peningkatan Kemiskinan P.D.6 Penguatan ketahanan Bencana dan kualitas lingkungan Hidup | - | 1 Dokumen | 321.465.137,00 | DINAS KESEHATAN |
| | 1.02.02.2.02.19 | Pengelolaan Pelayanan Kesehatan Tradisional, Akupuntur, Asuhan Mandiri, dan Tradisional Lainnya | | | | | | | | | | | | | | |
| | | | <i>Jumlah Dokumen Hasil Pengelolaan Pelayanan Kesehatan Tradisional, Akupuntur, Asuhan Mandiri dan Tradisional Lainnya</i> | 4 Dokumen | | | 4 Dokumen | 63.118.640,00 | - Kab. Madiun, Jiwan, Jiwan | PAJAK ROKOK | - | PP3 - Peningkatan Kualitas Pendidikan, Kesehatan, Produktivitas dan Daya Saing Ketenagakerjaan serta Peningkatan Kemiskinan P.D.6 Penguatan ketahanan Bencana dan kualitas lingkungan Hidup | - | 4 Dokumen | 69.430.504,00 | DINAS KESEHATAN |

| NO | KODE | URUSAN / BIDANG URUSAN / PROGRAM / KEGIATAN / SUB KEGIATAN | INDIKATOR PROGRAM / KEGIATAN / SUB KEGIATAN | TARGET AKHIR PERIODE RENSTRA OPD | REALISASI CAPAIAN RENJA OPD TAHUN 2022 | PRAKIRAAN CAPAIAN TARGET RENJA OPD TAHUN 2023 | CAPAIAN KINERJA DAN KERANGKA PENDANAAN | | | | | | KELOMPOK SASARAN | PRAKIRAAN MAJU RENCANA TAHUN 2025 | | PERANGKAT DAERAH PENANGGUNG JAWAB |
|----|-----------------|--|--|--|---|---|--|---------------------|-----------------------------|-------------------------|-----------|---|---------------------|--------------------------------------|---------------------|--------------------------------------|
| | | | | | | | TARGET 2024 | PAGU INDIKATIF (Rp) | LOKASI | SUMBER DANA | PRIORITAS | | | TARGET | PAGU INDIKATIF (Rp) | |
| | | | | | | | | | | | NASIONAL | DAERAH | | | | |
| 1 | 2 | 3 | 4 | 5 | 6 | 7 | 8 | 9 | 10 | 11 | 12 | 13 | 14 | 15 | 16 | 17 |
| | 1.02.02.2.02.20 | Pengelolaan Surveilans Kesehatan | | | | | | | | | | | | | | |
| | | | <i>Jumlah Dokumen Hasil Pengelolaan Surveilans Kesehatan</i> | 13 Dokumen | | | 13 Dokumen | 27.750.000,00 | - Kab. Madiun, Jiwan, Jiwan | DAK NON FISIK-BOKKB-BOK | - | PP3 - Peningkatan Kualitas Pendidikan, Kesehatan, Produktivitas dan Daya Saing Ketenagakerjaan serta Penguatan Ketahanan Kemiskinan P.D.6 Penguatan ketahanan Bencana dan kualitas lingkungan Hidup | - | 13 Dokumen | 30.525.000,00 | DINAS KESEHATAN |
| | 1.02.02.2.02.22 | Pengelolaan Pelayanan Kesehatan Jiwa dan NAPZA | | | | | | | | | | | | | | |
| | | | <i>Jumlah Penyalahguna NAPZA yang Mendapatkan Pelayanan Kesehatan</i> | 4 Orang | | | 4 Orang | 49.345.000,00 | - Kab. Madiun, Jiwan, Jiwan | PAJAK ROKOK | - | PP3 - Peningkatan Kualitas Pendidikan, Kesehatan, Produktivitas dan Daya Saing Ketenagakerjaan serta Penguatan Ketahanan Kemiskinan P.D.6 Penguatan ketahanan Bencana dan kualitas lingkungan Hidup | - | 4 Orang | 54.279.500,00 | DINAS KESEHATAN |
| | 1.02.02.2.02.24 | Pengelolaan Upaya Pengurangan Risiko Krisis Kesehatan dan Pasca Krisis Kesehatan | | | | | | | | | | | | | | |
| | | | <i>Jumlah Dokumen Hasil Pengelolaan Upaya Pengurangan Risiko Krisis Kesehatan dan Pasca Krisis Kesehatan</i> | 12 Dokumen | | | 12 Dokumen | 16.447.750,00 | - Kab. Madiun, Jiwan, Jiwan | PAJAK ROKOK | - | P.D.6 Penguatan ketahanan Bencana dan kualitas lingkungan Hidup | - | 12 Dokumen | 18.092.525,00 | DINAS KESEHATAN |
| | 1.02.02.2.02.25 | Pelayanan Kesehatan Penyakit Menular dan Tidak Menular | | | | | | | | | | | | | | |

| NO | KODE | URUSAN / BIDANG URUSAN / PROGRAM / KEGIATAN / SUB KEGIATAN | INDIKATOR PROGRAM / KEGIATAN / SUB KEGIATAN | TARGET AKHIR PERIODE RENSTRA OPD | REALISASI CAPAIAN RENJA OPD TAHUN 2022 | PRAKIRAAN CAPAIAN TARGET RENJA OPD TAHUN 2023 | CAPAIAN KINERJA DAN KERANGKA PENDANAAN | | | | | | KELOMPOK SASARAN | PRAKIRAAN MAJU RENCANA TAHUN 2025 | | PERANGKAT DAERAH PENANGGUNG JAWAB |
|----|-----------------|---|---|----------------------------------|--|---|--|---------------------|-----------------------------|--|-----------|---|------------------|-----------------------------------|---------------------|-----------------------------------|
| | | | | | | | TARGET 2024 | PAGU INDIKATIF (Rp) | LOKASI | SUMBER DANA | PRIORITAS | | | TARGET | PAGU INDIKATIF (Rp) | |
| | | | | | | | | | | | NASIONAL | DAERAH | | | | |
| 1 | 2 | 3 | 4 | 5 | 6 | 7 | 8 | 9 | 10 | 11 | 12 | 13 | 14 | 15 | 16 | 17 |
| | | | <i>Jumlah Dokumen Hasil Pelayanan Kesehatan Penyakit Menular dan Tidak Menular</i> | 12 Dokumen | | | 12 Dokumen | 1.341.861.948,00 | - Kab. Madiun, Jiwan, Jiwan | DANA TRANSFER UMUM-DANA ALOKASI UMUM, DAK NON FISIK-BOK KB-BOK | - | PP3 - Peningkatan Kualitas Pendidikan, Kesehatan, Produktivitas dan Daya Saing Ketenagakerjaan serta Penguatan Ketahanan Kemiskinan P.D.6 Penguatan ketahanan Bencana dan kualitas lingkungan Hidup | - | 12 Dokumen | 1.476.048.143,00 | DINAS KESEHATAN |
| | 1.02.02.2.02.26 | Pengelolaan Jaminan Kesehatan Masyarakat | | | | | | | | | | | | | | |
| | | | <i>Jumlah Dokumen Hasil Pengelolaan Jaminan Kesehatan Masyarakat</i> | 48 Dokumen | | | 1 Dokumen | 21.939.939.770,00 | - Kab. Madiun, Jiwan, Jiwan | DANA TRANSFER UMUM-DANA ALOKASI UMUM, PAJAK ROKOK | - | PP3 - Peningkatan Kualitas Pendidikan, Kesehatan, Produktivitas dan Daya Saing Ketenagakerjaan serta Penguatan Ketahanan Kemiskinan P.D.6 Penguatan ketahanan Bencana dan kualitas lingkungan Hidup | - | 1 Dokumen | 24.133.933.747,00 | DINAS KESEHATAN |
| | 1.02.02.2.02.28 | Pengambilan dan Pengiriman Spesimen Penyakit Potensial KLB ke Laboratorium Rujukan/Nasional | | | | | | | | | | | | | | |
| | | | <i>Jumlah Spesimen Penyakit Potensial Kejadian Luar Biasa (KLB) ke Laboratorium Rujukan/Nasional yang Didistribusikan</i> | 34 Paket | | | 34 Paket | 439.550.000,00 | - Kab. Madiun, Jiwan, Jiwan | DANA TRANSFER UMUM-DANA ALOKASI UMUM | - | PP3 - Peningkatan Kualitas Pendidikan, Kesehatan, Produktivitas dan Daya Saing Ketenagakerjaan serta Penguatan Ketahanan Kemiskinan P.D.6 Penguatan ketahanan Bencana dan kualitas lingkungan Hidup | - | 34 Paket | 483.505.000,00 | DINAS KESEHATAN |

| NO | KODE | URUSAN / BIDANG URUSAN / PROGRAM / KEGIATAN / SUB KEGIATAN | INDIKATOR PROGRAM / KEGIATAN / SUB KEGIATAN | TARGET AKHIR PERIODE RENSTRA OPD | REALISASI CAPAIAN RENJA OPD TAHUN 2022 | PRAKIRAAN CAPAIAN TARGET RENJA OPD TAHUN 2023 | CAPAIAN KINERJA DAN KERANGKA PENDANAAN | | | | | KELOMPOK SASARAN | PRAKIRAAN MAJU RENCANA TAHUN 2025 | | PERANGKAT DAERAH PENANGGUNG JAWAB | |
|----|-----------------|--|---|--|---|---|--|---------------------|--|---|-----------|---|--------------------------------------|---------------------|--------------------------------------|-----------------|
| | | | | | | | TARGET 2024 | PAGU INDIKATIF (Rp) | LOKASI | SUMBER DANA | PRIORITAS | | TARGET | PAGU INDIKATIF (Rp) | | |
| | | | | | | | | | | | NASIONAL | | | | | DAERAH |
| 1 | 2 | 3 | 4 | 5 | 6 | 7 | 8 | 9 | 10 | 11 | 12 | 13 | 14 | 15 | 16 | 17 |
| | 1.02.02.2.02.35 | Pelaksanaan Akreditasi Fasilitas Kesehatan di Kabupaten/Kota | | | | | | | | | | | | | | |
| | | | <i>Jumlah Fasilitas Kesehatan yang Terakreditasi di Kabupaten/Kota</i> | 26 Unit | | | 26 Unit | 816.169.171,00 | - Kab. Madiun, Jiwan, Jiwan | PAJAK ROKOK | - | PP3 - Peningkatan Kualitas Pendidikan, Kesehatan, Produktivitas dan Daya Saing Ketenagakerjaan serta Penguatan Kemiskinan P.D.6 Penguatan ketahanan Bencana dan kualitas lingkungan Hidup | - | 26 Unit | 897.786.088,00 | DINAS KESEHATAN |
| | 1.02.02.2.02.38 | Penyediaan dan Pengelolaan Sistem Penanganan Gawat Darurat Terpadu (SPGDT) | | | | | | | | | | | | | | |
| | | | <i>Jumlah Public Safety Center (PSC 119) Tersedia, Terkelola dan Terintegrasi Dengan Rumah Sakit Dalam Satu Sistem Penanganan Gawat Darurat Terpadu (SPGDT)</i> | 1 Unit | | | 1 Unit | 717.407.758,00 | - Kab. Madiun, Jiwan, Jiwan | PAJAK ROKOK | - | PP3 - Peningkatan Kualitas Pendidikan, Kesehatan, Produktivitas dan Daya Saing Ketenagakerjaan serta Penguatan Kemiskinan P.D.6 Penguatan ketahanan Bencana dan kualitas lingkungan Hidup | - | 1 Unit | 789.148.534,00 | DINAS KESEHATAN |
| | 1.02.02.2.02.39 | Pengelolaan Pelayanan Kesehatan Dasar Melalui Pendekatan Keluarga | | | | | | | | | | | | | | |
| | | | <i>Jumlah Keluarga Yang Sudah Dikunjungi dan Diintervensi Masalah kesehatannya Oleh Tenaga Kesehatan Puskesmas</i> | | | | 760 Keluarga | 45.436.600,00 | - Kab. Madiun, Semua Kecamatan, Semua Kel/Desa | BANTUAN KEUANGAN KHUSUS DARI PEMERINTAH DAERAH PROVINSI | - | P.D.6 Penguatan ketahanan Bencana dan kualitas lingkungan Hidup | - | 760 Keluarga | 49.980.260,00 | DINAS KESEHATAN |
| | 1.02.02.2.02.40 | Pengelolaan pelayanan kesehatan orang dengan Tuberkulosis | | | | | | | | | | | | | | |

| NO | KODE | URUSAN / BIDANG URUSAN / PROGRAM / KEGIATAN / SUB KEGIATAN | INDIKATOR PROGRAM / KEGIATAN / SUB KEGIATAN | TARGET AKHIR PERIODE RENSTRA OPD | REALISASI CAPAIAN RENJA OPD TAHUN 2022 | PRAKIRAAN CAPAIAN TARGET RENJA OPD TAHUN 2023 | CAPAIAN KINERJA DAN KERANGKA PENDANAAN | | | | | | KELOMPOK SASARAN | PRAKIRAAN MAJU RENCANA TAHUN 2025 | | PERANGKAT DAERAH PENANGGUNG JAWAB |
|----|-----------------|---|---|--|---|---|--|---------------------|--|--|-----------|---|---------------------|--------------------------------------|---------------------|--------------------------------------|
| | | | | | | | TARGET 2024 | PAGU INDIKATIF (Rp) | LOKASI | SUMBER DANA | PRIORITAS | | | TARGET | PAGU INDIKATIF (Rp) | |
| | | | | | | | | | | | NASIONAL | DAERAH | | | | |
| 1 | 2 | 3 | 4 | 5 | 6 | 7 | 8 | 9 | 10 | 11 | 12 | 13 | 14 | 15 | 16 | 17 |
| | | | <i>Jumlah orang dengan Tuberkulosis yang mendapatkan pelayanan kesehatan sesuai standar</i> | | | | 1005 Orang | 57.998.000,00 | - Kab. Madiun, Jiwan, Jiwan | DANA TRANSFER UMUM-DANA ALOKASI UMUM | - | PP3 - Peningkatan Kualitas Pendidikan, Kesehatan, Produktivitas dan Daya Saing Ketenagakerjaan serta Penguatan Ketahanan Kemiskinan P.D.6 Penguatan ketahanan Bencana dan kualitas lingkungan Hidup | - | 1005 Orang | 63.797.800,00 | DINAS KESEHATAN |
| | 1.02.02.2.02.41 | Pengelolaan pelayanan kesehatan orang dengan HIV (ODHIV) | | | | | | | | | | | | | | |
| | | | <i>Jumlah orang dengan HIV (ODHIV) yang mendapatkan pelayanan kesehatan sesuai standar</i> | | | | 272 Orang | 100.000.000,00 | - Kab. Madiun, Semua Kecamatan, Semua Kel/Desa | DANA TRANSFER UMUM-DANA BAGI HASIL, DANA TRANSFER UMUM-DANA ALOKASI UMUM | - | P.D.6 Penguatan ketahanan Bencana dan kualitas lingkungan Hidup | - | 272 Orang | 110.000.000,00 | DINAS KESEHATAN |
| | 1.02.02.2.02.42 | Pengelolaan pelayanan kesehatan Malaria | | | | | | | | | | | | | | |
| | | | <i>Jumlah orang yang mendapatkan pelayanan kesehatan malaria</i> | | | | 2 Orang | 114.800.000,00 | - Kab. Madiun, Jiwan, Jiwan | PAJAK ROKOK, DAK NON FISIK-BOKKB-BOK | - | PP3 - Peningkatan Kualitas Pendidikan, Kesehatan, Produktivitas dan Daya Saing Ketenagakerjaan serta Penguatan Ketahanan Kemiskinan P.D.6 Penguatan ketahanan Bencana dan kualitas lingkungan Hidup | - | 2 Orang | 126.280.000,00 | DINAS KESEHATAN |

| NO | KODE | URUSAN / BIDANG URUSAN / PROGRAM / KEGIATAN / SUB KEGIATAN | INDIKATOR PROGRAM / KEGIATAN / SUB KEGIATAN | TARGET AKHIR PERIODE RENSTRA OPD | REALISASI CAPAIAN RENJA OPD TAHUN 2022 | PRAKIRAAN CAPAIAN TARGET RENJA OPD TAHUN 2023 | CAPAIAN KINERJA DAN KERANGKA PENDANAAN | | | | | | KELOMPOK SASARAN | PRAKIRAAN MAJU RENCANA TAHUN 2025 | | PERANGKAT DAERAH PENANGGUNG JAWAB |
|----|-----------------|--|---|----------------------------------|--|---|--|---------------------|-----------------------------|-------------|-----------|---|------------------|-----------------------------------|---------------------|-----------------------------------|
| | | | | | | | TARGET 2024 | PAGU INDIKATIF (Rp) | LOKASI | SUMBER DANA | PRIORITAS | | | TARGET | PAGU INDIKATIF (Rp) | |
| | | | | | | | | | | | NASIONAL | DAERAH | | | | |
| 1 | 2 | 3 | 4 | 5 | 6 | 7 | 8 | 9 | 10 | 11 | 12 | 13 | 14 | 15 | 16 | 17 |
| | 1.02.02.2.04 | Penerbitan Izin Rumah Sakit Kelas C, D dan Fasilitas Pelayanan Kesehatan Tingkat Daerah Kabupaten/Kota | <i>Persentase Rumah Sakit dan Fasilitas Pelayanan Kesehatan yang Diterbitkan Ijinnya</i> | 100 % | | | 100 % | 569.589.698,00 | | | - | PP3 - Peningkatan Kualitas Pendidikan, Kesehatan, Produktivitas dan Daya Saing Ketenagakerjaan serta Penguatan Ketahanan Kemiskinan P.D.6 Penguatan ketahanan Bencana dan kualitas lingkungan Hidup | - | 100 % | 626.548.668,00 | DINAS KESEHATAN |
| | 1.02.02.2.04.03 | Peningkatan Mutu Pelayanan Fasilitas Kesehatan | | | | | | | | | | | | | | |
| | | | <i>Jumlah Fasilitas Kesehatan yang Dilakukan Pengukuran Indikator Nasional Mutu (INM) Pelayanan kesehatan</i> | 26 Unit | | | 26 Unit | 199.403.498,00 | - Kab. Madiun, Jiwan, Jiwan | PAJAK ROKOK | - | PP3 - Peningkatan Kualitas Pendidikan, Kesehatan, Produktivitas dan Daya Saing Ketenagakerjaan serta Penguatan Ketahanan Kemiskinan P.D.6 Penguatan ketahanan Bencana dan kualitas lingkungan Hidup | - | 26 Unit | 219.343.848,00 | DINAS KESEHATAN |
| | 1.02.02.2.04.04 | Penyiapan Perumusan dan Pelaksanaan Pelayanan Kesehatan Rujukan | | | | | | | | | | | | | | |
| | | | <i>Jumlah Dokumen Hasil Penyiapan Perumusan dan Pelaksanaan Pelayanan Kesehatan Rujukan</i> | 8 Dokumen | | | 8 Dokumen | 370.186.200,00 | - Kab. Madiun, Jiwan, Jiwan | PAJAK ROKOK | - | PP3 - Peningkatan Kualitas Pendidikan, Kesehatan, Produktivitas dan Daya Saing Ketenagakerjaan serta Penguatan Ketahanan Kemiskinan P.D.6 Penguatan ketahanan Bencana dan kualitas lingkungan Hidup | - | 8 Dokumen | 407.204.820,00 | DINAS KESEHATAN |

| NO | KODE | URUSAN / BIDANG URUSAN / PROGRAM / KEGIATAN / SUB KEGIATAN | INDIKATOR PROGRAM / KEGIATAN / SUB KEGIATAN | TARGET AKHIR PERIODE RENSTRA OPD | REALISASI CAPAIAN RENJA OPD TAHUN 2022 | PRAKIRAAN CAPAIAN TARGET RENJA OPD TAHUN 2023 | CAPAIAN KINERJA DAN KERANGKA PENDANAAN | | | | | KELOMPOK SASARAN | PRAKIRAAN MAJU RENCANA TAHUN 2025 | | PERANGKAT DAERAH PENANGGUNG JAWAB | |
|----|-----------------|--|--|--|---|---|--|---------------------|--------------------------------|-------------|-----------|---|--------------------------------------|---------------------|--------------------------------------|-----------------|
| | | | | | | | TARGET 2024 | PAGU INDIKATIF (Rp) | LOKASI | SUMBER DANA | PRIORITAS | | TARGET | PAGU INDIKATIF (Rp) | | |
| | | | | | | | | | | | NASIONAL | | | | | DAERAH |
| 1 | 2 | 3 | 4 | 5 | 6 | 7 | 8 | 9 | 10 | 11 | 12 | 13 | 14 | 15 | 16 | 17 |
| 3. | 1.02.03 | PROGRAM PENINGKATAN KAPASITAS SUMBER DAYA MANUSIA KESEHATAN | - | 3 / 1.000 rasio | | | - | 2.682.327.800,00 | | | | | - | - | 2.950.560.580,00 | |
| | 1.02.03.2.01 | Pemberian Izin Praktik Tenaga Kesehatan di Wilayah Kabupaten/Kota | - | 100 % | | | - | 36.852.000,00 | | | - | PP3 - Peni ngkatan Kualitas Pendidikan, Kesehatan, Produktivita s dan Daya Saing Kete ragakerjaa n serta Pen gentasan Kemiskinan P.D.6 Penguatan ketahanan Bencana dan kualitas lingkungan Hidup | - | - | 40.537.200,00 | DINAS KESEHATAN |
| | 1.02.03.2.01.02 | Pembinaan dan Pengawasan Tenaga Kesehatan serta Tindak Lanjut Perizinan Praktik Tenaga Kesehatan | | | | | | | | | | | | | | |
| | | | <i>Jumlah Dokumen Hasil Pembinaan dan Pengawasan Tenaga Kesehatan serta Tindak Lanjut Perizinan Praktik Tenaga Kesehatan</i> | 90 Dokumen | | | 90 Dokumen | 36.852.000,00 | - Kab. Madiun, Jiwan, Jiwan | PAJAK ROKOK | - | PP3 - Peni ngkatan Kualitas Pendidikan, Kesehatan, Produktivita s dan Daya Saing Kete ragakerjaa n serta Pen gentasan Kemiskinan P.D.6 Penguatan ketahanan Bencana dan kualitas lingkungan Hidup | - | 90 Dokumen | 40.537.200,00 | DINAS KESEHATAN |

| NO | KODE | URUSAN / BIDANG URUSAN / PROGRAM / KEGIATAN / SUB KEGIATAN | INDIKATOR PROGRAM / KEGIATAN / SUB KEGIATAN | TARGET AKHIR PERIODE RENSTRA OPD | REALISASI CAPAIAN RENJA OPD TAHUN 2022 | PRAKIRAAN CAPAIAN TARGET RENJA OPD TAHUN 2023 | CAPAIAN KINERJA DAN KERANGKA PENDANAAN | | | | | KELOMPOK SASARAN | PRAKIRAAN MAJU RENCANA TAHUN 2025 | | PERANGKAT DAERAH PENANGGUNG JAWAB | |
|----|-----------------|---|--|----------------------------------|--|---|--|---------------------|-----------------------------|---|-----------|--|-----------------------------------|---------------------|-----------------------------------|-----------------|
| | | | | | | | TARGET 2024 | PAGU INDIKATIF (Rp) | LOKASI | SUMBER DANA | PRIORITAS | | TARGET | PAGU INDIKATIF (Rp) | | |
| | | | | | | | | | | | NASIONAL | | | | | DAERAH |
| 1 | 2 | 3 | 4 | 5 | 6 | 7 | 8 | 9 | 10 | 11 | 12 | 13 | 14 | 15 | 16 | 17 |
| | 1.02.03.2.02 | Perencanaan Kebutuhan dan Pendayagunaan Sumber Daya Manusia Kesehatan untuk UKP dan UKM di Wilayah Kabupaten/Kota | <i>Persentase Puskesmas Memenuhi Standar SDM sesuai Permenkes 43 Tahun 2019</i> | 100 % | | | 85 % | 1.095.038.082,00 | | | - | PP3 - Peningkatan Kualitas Pendidikan, Kesehatan, Produktivitas dan Daya Saing Ketenagakerjaan serta Penguatan ketahanan Bencana dan kualitas lingkungan Hidup | - | 85 % | 1.204.541.890,00 | DINAS KESEHATAN |
| | 1.02.03.2.02.01 | Perencanaan dan Distribusi serta Pemerataan Sumber Daya Manusia Kesehatan | | | | | | | | | | | | | | |
| | | | <i>Jumlah Dokumen Hasil Perencanaan dan Distribusi serta Pemerataan Sumber Daya Manusia Kesehatan</i> | 6 Dokumen | | | 6 Dokumen | 10.026.000,00 | - Kab. Madiun, Jiwan, Jiwan | PAJAK ROKOK | - | PP3 - Peningkatan Kualitas Pendidikan, Kesehatan, Produktivitas dan Daya Saing Ketenagakerjaan serta Penguatan ketahanan Bencana dan kualitas lingkungan Hidup | - | 6 Dokumen | 11.028.600,00 | DINAS KESEHATAN |
| | 1.02.03.2.02.02 | Pemenuhan Kebutuhan Sumber Daya Manusia Kesehatan Sesuai Standar | | | | | | | | | | | | | | |
| | | | <i>Jumlah Sumber Daya Manusia Kesehatan yang Memenuhi Standar di Fasilitas Pelayanan Kesehatan (Fasyankes)</i> | 40 Orang | | | 40 Orang | 973.228.832,00 | - Kab. Madiun, Jiwan, Jiwan | BANTUAN KEUANGAN KHUSUS DARI PEMERINTAH DAERAH PROVINSI, DANA TRANSFER UMUM-DANA ALOKASI UMUM | - | P.D.6 Penguatan ketahanan Bencana dan kualitas lingkungan Hidup | - | 40 Orang | 1.070.551.715,00 | DINAS KESEHATAN |
| | 1.02.03.2.02.03 | Pembinaan dan Pengawasan Sumber Daya Manusia Kesehatan | | | | | | | | | | | | | | |

| NO | KODE | URUSAN / BIDANG URUSAN / PROGRAM / KEGIATAN / SUB KEGIATAN | INDIKATOR PROGRAM / KEGIATAN / SUB KEGIATAN | TARGET AKHIR PERIODE RENSTRA OPD | REALISASI CAPAIAN RENJA OPD TAHUN 2022 | PRAKIRAAN CAPAIAN TARGET RENJA OPD TAHUN 2023 | CAPAIAN KINERJA DAN KERANGKA PENDANAAN | | | | | | KELOMPOK SASARAN | PRAKIRAAN MAJU RENCANA TAHUN 2025 | | PERANGKAT DAERAH PENANGGUNG JAWAB |
|----|-----------------|---|---|----------------------------------|--|---|--|-----------------------|-----------------------------|---|-----------|---|------------------|-----------------------------------|-----------------------|-----------------------------------|
| | | | | | | | TARGET 2024 | PAGU INDIKATIF (Rp) | LOKASI | SUMBER DANA | PRIORITAS | | | TARGET | PAGU INDIKATIF (Rp) | |
| | | | | | | | | | | | NASIONAL | DAERAH | | | | |
| 1 | 2 | 3 | 4 | 5 | 6 | 7 | 8 | 9 | 10 | 11 | 12 | 13 | 14 | 15 | 16 | 17 |
| | | | <i>Jumlah Dokumen Hasil Pembinaan dan Pengawasan Sumber Daya Manusia Kesehatan</i> | 4 Dokumen | | | 4 Dokumen | 111.783.250,00 | - Kab. Madiun, Jiwan, Jiwan | PAJAK ROKOK, DAK NON FISIK-BOKKB-BOK | - | PP3 - Peningkatan Kualitas Pendidikan, Kesehatan, Produktivitas dan Daya Saing Ketenagakerjaan serta Peningkatan Kemiskinan P.D.6 Penguatan ketahanan Bencana dan kualitas lingkungan Hidup | - | 4 Dokumen | 122.961.575,00 | DINAS KESEHATAN |
| | 1.02.03.2.03 | Pengembangan Mutu dan Peningkatan Kompetensi Teknis Sumber Daya Manusia Kesehatan Tingkat Daerah Kabupaten/Kota | <i>Persentase Nakes yang Lulus Uji Kompetensi Kenaikan Jenjang</i> | 100 % | | | 100 % | 1.550.437.718,00 | | | - | P.D.6 Penguatan ketahanan Bencana dan kualitas lingkungan Hidup | - | 100 % | 1.705.481.490,00 | DINAS KESEHATAN |
| | 1.02.03.2.03.01 | Pengembangan Mutu dan Peningkatan Kompetensi Teknis Sumber Daya Manusia Kesehatan Tingkat Daerah Kabupaten/Kota | | | | | | | | | | | | | | |
| | | | <i>Jumlah Sumber Daya Manusia Kesehatan Tingkat Daerah Kabupaten/Kota yang Ditingkatkan Mutu dan Kompetensinya</i> | 90 Orang | | | 4 Orang | 1.550.437.718,00 | - Kab. Madiun, Jiwan, Jiwan | DAK NON FISIK-BOKKB-BOK, DANA TRANSFER UMUM-DANA ALOKASI UMUM | - | P.D.6 Penguatan ketahanan Bencana dan kualitas lingkungan Hidup | - | 4 Orang | 1.705.481.490,00 | DINAS KESEHATAN |
| 4. | 1.02.04 | PROGRAM SEDIAAN FARMASI, ALAT KESEHATAN DAN MAKANAN MINUMAN | <i>Persentase pemenuhan kebutuhan sediaan farmasi sesuai kebutuhan</i> | 100 persen | | | 100 persen | 611.118.371,00 | | | | | | 100 persen | 672.230.209,00 | |
| | 1.02.04.2.01 | Pemberian Izin Apotek, Toko Obat, Toko Alat Kesehatan dan Optikal, Usaha Mikro Obat Tradisional (UMOT) | <i>Persentase Apotek, Toko Obat, Toko Alat Kesehatan, dan Optikal, Usaha Mikro Obat Tradisional (UMOT) yang Diperiksa</i> | 75 % | | | 73 % | 58.927.428,00 | | | - | PP3 - Peningkatan Kualitas Pendidikan, Kesehatan, Produktivitas dan Daya Saing Ketenagakerjaan serta Peningkatan Kemiskinan P.D.6 Penguatan ketahanan Bencana dan kualitas lingkungan Hidup | - | 73 % | 64.820.171,00 | DINAS KESEHATAN |

| NO | KODE | URUSAN / BIDANG URUSAN / PROGRAM / KEGIATAN / SUB KEGIATAN | INDIKATOR PROGRAM / KEGIATAN / SUB KEGIATAN | TARGET AKHIR PERIODE RENSTRA OPD | REALISASI CAPAIAN RENJA OPD TAHUN 2022 | PRAKIRAAN CAPAIAN TARGET RENJA OPD TAHUN 2023 | CAPAIAN KINERJA DAN KERANGKA PENDANAAN | | | | | | KELOMPOK SASARAN | PRAKIRAAN MAJU RENCANA TAHUN 2025 | | PERANGKAT DAERAH PENANGGUNG JAWAB |
|----|-----------------|---|---|----------------------------------|--|---|--|---------------------|-----------------------------|--|-----------|---|------------------|-----------------------------------|---------------------|-----------------------------------|
| | | | | | | | TARGET 2024 | PAGU INDIKATIF (Rp) | LOKASI | SUMBER DANA | PRIORITAS | | | TARGET | PAGU INDIKATIF (Rp) | |
| | | | | | | | | | | | NASIONAL | DAERAH | | | | |
| 1 | 2 | 3 | 4 | 5 | 6 | 7 | 8 | 9 | 10 | 11 | 12 | 13 | 14 | 15 | 16 | 17 |
| | 1.02.04.2.01.02 | Penyediaan dan Pengelolaan Data Perizinan dan Tindak Lanjut Pengawasan Izin Apotek, Toko Obat, Toko Alat Kesehatan, dan Optikal, Usaha Mikro Obat Tradisional (UMOT) | | | | | | | | | | | | | | |
| | | | <i>Jumlah Apotek, Toko Obat, Toko Alat Kesehatan, dan Optikal, Usaha Mikro Obat Tradisional (UMOT) yang Dikendalikan dan Diawasi dalam rangka Penerbitan dan Tindak Lanjut Penerbitan Izin Apotek, Toko Obat, Toko Alat Kesehatan, dan Optikal, Usaha Mikro Obat Tradisional (UMOT)</i> | 75 Sarana | | | 63 Sarana | 58.927.428,00 | - Kab. Madiun, Jiwan, Jiwan | DAK NON FISIK-BOKKB-PENGAWASAN OBAT DAN MAKANAN | - | PP3 - Peningkatan Kualitas Pendidikan, Kesehatan, Produktivitas dan Daya Saing Ketahanan Kerja serta Penguatan Kemiskinan P.D.6 Penguatan ketahanan Bencana dan kualitas lingkungan Hidup | - | 63 Sarana | 64.820.171,00 | DINAS KESEHATAN |
| | 1.02.04.2.03 | Penerbitan Sertifikat Produksi Pangan Industri Rumah Tangga dan Nomor P-IRT sebagai Izin Produksi, untuk Produk Makanan Minuman Tertentu yang Dapat Diproduksi oleh Industri Rumah Tangga | <i>Persentase Industri Rumah Tangga Pangan yang Memenuhi Komitmen dalam Kurun Waktu 3-6 Bulan Setelah Nomor PIRT Diterbitkan</i> | 81 % | | | 78 % | 344.594.316,00 | | | - | PP3 - Peningkatan Kualitas Pendidikan, Kesehatan, Produktivitas dan Daya Saing Ketahanan Kerja serta Penguatan Kemiskinan P.D.6 Penguatan ketahanan Bencana dan kualitas lingkungan Hidup | - | 78 % | 379.053.748,00 | DINAS KESEHATAN |
| | 1.02.04.2.03.01 | Pengendalian dan Pengawasan serta Tindak Lanjut Pengawasan Sertifikat Produksi Pangan Industri Rumah Tangga dan Nomor P-IRT sebagai Izin Produksi, untuk Produk Makanan Minuman Tertentu yang Dapat Diproduksi oleh Industri Rumah Tangga | | | | | | | | | | | | | | |
| | | | <i>Jumlah Dokumen Hasil Pengendalian dan Pengawasan serta Tindak Lanjut Pengawasan Sertifikat Produksi Pangan Industri Rumah Tangga dan Nomor P-IRT sebagai Izin Produksi, untuk Produk Makanan Minuman Tertentu yang Dapat Diproduksi oleh Industri Rumah Tangga</i> | 1 Dokumen | | | 260 Dokumen | 344.594.316,00 | - Kab. Madiun, Jiwan, Jiwan | DAK NON FISIK-BOKKB-PENGAWASAN OBAT DAN MAKANAN, PAJAK ROKOK | - | PP3 - Peningkatan Kualitas Pendidikan, Kesehatan, Produktivitas dan Daya Saing Ketahanan Kerja serta Penguatan Kemiskinan P.D.6 Penguatan ketahanan Bencana dan kualitas lingkungan Hidup | - | 260 Dokumen | 379.053.748,00 | DINAS KESEHATAN |

| NO | KODE | URUSAN / BIDANG URUSAN / PROGRAM / KEGIATAN / SUB KEGIATAN | INDIKATOR PROGRAM / KEGIATAN / SUB KEGIATAN | TARGET AKHIR PERIODE RENSTRA OPD | REALISASI CAPAIAN RENJA OPD TAHUN 2022 | PRAKIRAAN CAPAIAN TARGET RENJA OPD TAHUN 2023 | CAPAIAN KINERJA DAN KERANGKA PENDANAAN | | | | | | KELOMPOK SASARAN | PRAKIRAAN MAJU RENCANA TAHUN 2025 | | PERANGKAT DAERAH PENANGGUNG JAWAB |
|----|-----------------|---|---|--|---|---|--|---------------------|-------------------------------|-------------|-----------|---|---------------------|--------------------------------------|---------------------|--------------------------------------|
| | | | | | | | TARGET 2024 | PAGU INDIKATIF (Rp) | LOKASI | SUMBER DANA | PRIORITAS | | | TARGET | PAGU INDIKATIF (Rp) | |
| | | | | | | | | | | | NASIONAL | DAERAH | | | | |
| 1 | 2 | 3 | 4 | 5 | 6 | 7 | 8 | 9 | 10 | 11 | 12 | 13 | 14 | 15 | 16 | 17 |
| | 1.02.04.2.04 | Penerbitan Sertifikat Laik Higiene Sanitasi Tempat Pengelolaan Makanan (TPM) antara lain Jasa Boga, Rumah Makan/Restoran dan Depot Air Minum (DAM) | <i>Persentase Tempat Pengelolaan Makanan (TPM) Jasa Boga, Restoran dan Depot Air Minum (DAM) yang Memperoleh Sertifikat Laik Higiene Sanitasi</i> | 13 % | | | 12 % | 15.698.600,00 | | | - | PP3 - Peningkatan Kualitas Pendidikan, Kesehatan, Produktivitas dan Daya Saing Ketenagakerjaan serta Penguatan Ketahanan Kemiskinan P.D.6 Penguatan ketahanan Bencana dan kualitas lingkungan Hidup | - | 12 % | 17.268.460,00 | DINAS KESEHATAN |
| | 1.02.04.2.04.01 | Pengendalian dan Pengawasan serta Tindak Lanjut Pengawasan Penerbitan Sertifikat Laik Higiene Sanitasi Tempat Pengelolaan Makanan (TPM) antara lain Jasa Boga, Rumah Makan/Restoran dan Depot Air Minum (DAM) | | | | | | | | | | | | | | |
| | | | <i>Jumlah Dokumen Hasil Pengendalian dan Pengawasan serta Tindak Lanjut Pengawasan Penerbitan Sertifikat Laik Higiene Sanitasi Tempat Pengelolaan Makanan (TPM) antara lain Jasa Boga, Rumah Makan/Restoran dan Depot Air Minum (DAM)</i> | 2 Dokumen | | | 2 Dokumen | 15.698.600,00 | - Kab. Madiun, Jiwana, Jiwana | PAJAK ROKOK | - | PP3 - Peningkatan Kualitas Pendidikan, Kesehatan, Produktivitas dan Daya Saing Ketenagakerjaan serta Penguatan Ketahanan Kemiskinan P.D.6 Penguatan ketahanan Bencana dan kualitas lingkungan Hidup | - | 2 Dokumen | 17.268.460,00 | DINAS KESEHATAN |
| | 1.02.04.2.05 | Penerbitan Stiker Pembinaan pada Makanan Jajanan dan Sentra Makanan Jajanan | <i>Persentase tempat pengolahan pangan (TPP) siap saji yang mendapat stiker pembinaan</i> | 7.5 % | | | 5 % | 17.881.000,00 | | | - | PP3 - Peningkatan Kualitas Pendidikan, Kesehatan, Produktivitas dan Daya Saing Ketenagakerjaan serta Penguatan Ketahanan Kemiskinan P.D.6 Penguatan ketahanan Bencana dan kualitas lingkungan Hidup | - | 5 % | 19.669.100,00 | DINAS KESEHATAN |
| | 1.02.04.2.05.01 | Pengendalian dan Pengawasan serta Tindak Lanjut Penerbitan Stiker Pembinaan pada Makanan Jajanan dan Sentra Makanan Jajanan | | | | | | | | | | | | | | |

| NO | KODE | URUSAN / BIDANG URUSAN / PROGRAM / KEGIATAN / SUB KEGIATAN | INDIKATOR PROGRAM / KEGIATAN / SUB KEGIATAN | TARGET AKHIR PERIODE RENSTRA OPD | REALISASI CAPAIAN RENJA OPD TAHUN 2022 | PRAKIRAAN CAPAIAN TARGET RENJA OPD TAHUN 2023 | CAPAIAN KINERJA DAN KERANGKA PENDANAAN | | | | | KELOMPOK SASARAN | PRAKIRAAN MAJU RENCANA TAHUN 2025 | | PERANGKAT DAERAH PENANGGUNG JAWAB | |
|----|-----------------|--|---|----------------------------------|--|---|--|---------------------|--|--|-----------|---|-----------------------------------|---------------------|-----------------------------------|-----------------|
| | | | | | | | TARGET 2024 | PAGU INDIKATIF (Rp) | LOKASI | SUMBER DANA | PRIORITAS | | TARGET | PAGU INDIKATIF (Rp) | | |
| | | | | | | | | | | | NASIONAL | | | | | DAERAH |
| 1 | 2 | 3 | 4 | 5 | 6 | 7 | 8 | 9 | 10 | 11 | 12 | 13 | 14 | 15 | 16 | 17 |
| | | | <i>Jumlah Dokumen Hasil Pengendalian dan Pengawasan serta Tindak Lanjut Penerbitan Stiker Pembinaan pada Makanan Jajanan dan Sentra Makanan Jajanan</i> | 1 Dokumen | | | 0 Dokumen | 17.881.000,00 | - Kab. Madiun, Semua Kecamatan, Semua Kel/Desa | DANA TRANSFER UMUM-DANA ALOKASI UMUM | - | PP3 - Peningkatan Kualitas Pendidikan, Kesehatan, Produktivitas dan Daya Saing Ketenagakerjaan serta Penguatan Ketahanan Kemiskinan P.D.6 Penguatan ketahanan Bencana dan kualitas lingkungan Hidup | - | 0 Dokumen | 19.669.100,00 | DINAS KESEHATAN |
| | 1.02.04.2.06 | Pemeriksaan dan Tindak Lanjut Hasil Pemeriksaan Post Market pada Produksi dan Produk Makanan Minuman Industri Rumah Tangga | <i>Pemeriksaan Post Market pada Produk Makanan-Minuman Industri Rumah Tangga yang Beredar dan Pengawasan serta Tindak Lanjut Pengawasan</i> | 75 % | | | 65 % | 174.017.027,00 | | | - | PP3 - Peningkatan Kualitas Pendidikan, Kesehatan, Produktivitas dan Daya Saing Ketenagakerjaan serta Penguatan Ketahanan Kemiskinan P.D.6 Penguatan ketahanan Bencana dan kualitas lingkungan Hidup | - | 65 % | 191.418.730,00 | DINAS KESEHATAN |
| | 1.02.04.2.06.01 | Pemeriksaan Post Market pada Produk Makanan-Minuman Industri Rumah Tangga yang Beredar dan Pengawasan serta Tindak Lanjut Pengawasan | | | | | | | | | | | | | | |
| | | | <i>Jumlah Produk dan Sarana Produksi Makanan-Minuman Industri Rumah Tangga Beredar yang Dilakukan Pemeriksaan Post Market dalam rangka Tindak Lanjut Pengawasan</i> | 153 Unit | | | 105 Unit | 174.017.027,00 | - Kab. Madiun, Jiwana, Jiwana | DAK NON FISIK-BOKKB-PENGAWASAN OBAT DAN MAKANAN, PAJAK ROKOK | - | PP3 - Peningkatan Kualitas Pendidikan, Kesehatan, Produktivitas dan Daya Saing Ketenagakerjaan serta Penguatan Ketahanan Kemiskinan P.D.6 Penguatan ketahanan Bencana dan kualitas lingkungan Hidup | - | 105 Unit | 191.418.730,00 | DINAS KESEHATAN |

| NO | KODE | URUSAN / BIDANG URUSAN / PROGRAM / KEGIATAN / SUB KEGIATAN | INDIKATOR PROGRAM / KEGIATAN / SUB KEGIATAN | TARGET AKHIR PERIODE RENSTRA OPD | REALISASI CAPAIAN RENJA OPD TAHUN 2022 | PRAKIRAAN CAPAIAN TARGET RENJA OPD TAHUN 2023 | CAPAIAN KINERJA DAN KERANGKA PENDANAAN | | | | | | KELOMPOK SASARAN | PRAKIRAAN MAJU RENCANA TAHUN 2025 | | PERANGKAT DAERAH PENANGGUNG JAWAB |
|----|-----------------|---|--|----------------------------------|--|---|--|---------------------|-------------------------------|---|-----------|---|------------------|-----------------------------------|---------------------|-----------------------------------|
| | | | | | | | TARGET 2024 | PAGU INDIKATIF (Rp) | LOKASI | SUMBER DANA | PRIORITAS | | | TARGET | PAGU INDIKATIF (Rp) | |
| | | | | | | | | | | | NASIONAL | DAERAH | | | | |
| 1 | 2 | 3 | 4 | 5 | 6 | 7 | 8 | 9 | 10 | 11 | 12 | 13 | 14 | 15 | 16 | 17 |
| 5. | 1.02.05 | PROGRAM PEMBERDAYAAN MASYARAKAT BIDANG KESEHATAN | Persentase UKBM yang dilakukan pembinaan | 100 persen | | | 100 persen | 588.930.870,00 | | | | | | 100 persen | 647.823.957,00 | |
| | 1.02.05.2.01 | Advokasi, Pemberdayaan, Kemitraan, Peningkatan Peran serta Masyarakat dan Lintas Sektor Tingkat Daerah Kabupaten/Kota | Persentase Kegiatan Advokasi, Pemberdayaan, Kemitraan, Peningkatan Peran serta Masyarakat dan Lintas Sektor Tingkat Daerah Kabupaten | 100 % | | | 100 % | 393.963.022,00 | | | - | P.D.6 Penguatan ketahanan Bencana dan kualitas lingkungan Hidup | - | 100 % | 433.359.324,00 | DINAS KESEHATAN |
| | 1.02.05.2.01.01 | Peningkatan Upaya Promosi Kesehatan, Advokasi, Kemitraan dan Pemberdayaan Masyarakat | | | | | | | | | | | | | | |
| | | | Jumlah Dokumen Promosi Kesehatan, Advokasi, Kemitraan dan Pemberdayaan Masyarakat | 100 Dokumen | | | 1 dokumen Dokumen | 393.963.022,00 | - Kab. Madiun, Jiwana, Jiwana | BANTUAN KEUANGAN KHUSUS DARI PEMERINTAH DAERAH PROVINSI, DAK NON FISIK-BOK KB-BOK, DANA TRANSFER UMUM-DANA ALOKASI UMUM | - | P.D.6 Penguatan ketahanan Bencana dan kualitas lingkungan Hidup | - | 1 dokumen Dokumen | 433.359.324,00 | DINAS KESEHATAN |
| | 1.02.05.2.03 | Pengembangan dan Pelaksanaan Upaya Kesehatan Bersumber Daya Masyarakat (UKBM) Tingkat Daerah Kabupaten/Kota | Persentase UKBM yang Dibina | 100 % | | | 100 % | 194.967.848,00 | | | - | PP3 - Peningkatan Kualitas Pendidikan, Kesehatan, Produktivitas dan Daya Saing Ketenagakerjaan serta Peningkatan Kemiskinan P.D.6 Penguatan ketahanan Bencana dan kualitas lingkungan Hidup | - | 100 % | 214.464.633,00 | DINAS KESEHATAN |
| | 1.02.05.2.03.01 | Bimbingan Teknis dan Supervisi Pengembangan dan Pelaksanaan Upaya Kesehatan Bersumber Daya Masyarakat (UKBM) | | | | | | | | | | | | | | |

| NO | KODE | URUSAN / BIDANG URUSAN / PROGRAM / KEGIATAN / SUB KEGIATAN | INDIKATOR PROGRAM / KEGIATAN / SUB KEGIATAN | TARGET AKHIR PERIODE RENSTRA OPD | REALISASI CAPAIAN RENJA OPD TAHUN 2022 | PRAKIRAAN CAPAIAN TARGET RENJA OPD TAHUN 2023 | CAPAIAN KINERJA DAN KERANGKA PENDANAAN | | | | | | KELOMPOK SASARAN | PRAKIRAAN MAJU RENCANA TAHUN 2025 | | PERANGKAT DAERAH PENANGGUNG JAWAB |
|--------------------|------|---|---|--|---|---|--|---------------------------|--------------------------------|-----------------------------|-----------|---|---------------------|--------------------------------------|---------------------------|--------------------------------------|
| | | | | | | | TARGET 2024 | PAGU INDIKATIF (Rp) | LOKASI | SUMBER DANA | PRIORITAS | | | TARGET | PAGU INDIKATIF (Rp) | |
| | | | | | | | | | | | NASIONAL | DAERAH | | | | |
| 1 | 2 | 3 | 4 | 5 | 6 | 7 | 8 | 9 | 10 | 11 | 12 | 13 | 14 | 15 | 16 | 17 |
| | | | <i>Jumlah Dokumen Hasil Bimbingan Teknis dan Supervisi Upaya Kesehatan Bersumber Daya Masyarakat (UKBM)</i> | | | | 1 dokumen Dokumen | 194.967.848,00 | - Kab. Madiun, Jiwan, Jiwan | DAK NON FISIK- BOKKB-BOK | - | PP3 - Peningkatan Kualitas Pendidikan, Kesehatan, Produktivitas dan Daya Saing Ketenagakerjaan serta Peningkatan Kemiskinan P.D.6 Penguatan ketahanan Bencana dan kualitas lingkungan Hidup | - | 1 dokumen Dokumen | 214.464.633,00 | DINAS KESEHATAN |
| J U M L A H | | | | | | | | 135.690.682.471,00 | | | | | | | 149.246.224.412,00 | |

**RENCANA KERJA ORGANISASI PERANGKAT DAERAH (RENJA OPD)
PUSKESMAS KEBONSARI KAB. MADIUN
TAHUN 2024**

| NO | KODE | URUSAN / BIDANG URUSAN / PROGRAM / KEGIATAN / SUB KEGIATAN | INDIKATOR PROGRAM / KEGIATAN / SUB KEGIATAN | TARGET AKHIR PERIODE RENSTRA OPD | REALISASI CAPAIAN RENJA OPD TAHUN 2022 | PRAKIRAAN CAPAIAN TARGET RENJA OPD TAHUN 2023 | CAPAIAN KINERJA DAN KERANGKA PENDANAAN | | | | | KELOMPOK SASARAN | PRAKIRAAN MAJU RENCANA TAHUN 2025 | | PERANGKAT DAERAH PENANGGUNG JAWAB | |
|----|-----------------|---|---|--|---|---|--|-------------------------|--------------------------------------|----------------------|-----------|--|--------------------------------------|---------------------|--------------------------------------|---------------------|
| | | | | | | | TARGET 2024 | PAGU INDIKATIF (Rp) | LOKASI | SUMBER DANA | PRIORITAS | | TARGET | PAGU INDIKATIF (Rp) | | |
| | | | | | | | | | | | NASIONAL | | | | | DAERAH |
| 1 | 2 | 3 | 4 | 5 | 6 | 7 | 8 | 9 | 10 | 11 | 12 | 13 | 14 | 15 | 16 | 17 |
| | | PUSKESMAS KEBONSARI | | | | | | 1.470.182.148,00 | | | | | | | 1.470.182.148,00 | |
| | 1 | URUSAN PEMERINTAHAN WAJIB YANG BERKAITAN DENGAN PELAYANAN DASAR | | | | | | 1.470.182.148,00 | | | | | | | 1.470.182.148,00 | |
| | 1.02 | URUSAN PEMERINTAHAN BIDANG KESEHATAN | | | | | | 1.470.182.148,00 | | | | | | | 1.470.182.148,00 | |
| 1. | 1.02.01 | PROGRAM PENUNJANG URUSAN PEMERINTAHAN DAERAH KABUPATEN/KOTA | - | 60,10 nilai | | | - | 896.944.279,00 | | | | | | - | 896.944.279,00 | |
| | 1.02.01.2.10 | Peningkatan Pelayanan BLUD | - | 92 % | | | - | 896.944.279,00 | | | - | PP3 - Peningkatan Kualitas Pendidikan, Kesehatan, Produktivitas dan Daya Saing Ketenagakerjaan serta Penguatan Ketahanan Bencana dan kualitas lingkungan Hidup | - | - | 896.944.279,00 | PUSKESMAS KEBONSARI |
| | 1.02.01.2.10.01 | Pelayanan dan Penunjang Pelayanan BLUD | | | | | | | | | | | | | | |
| | | | <i>Jumlah BLUD yang Menyediakan Pelayanan dan Penunjang Pelayanan</i> | 2 Unit Kerja | | | 0 Unit Kerja | 896.944.279,00 | - Kab. Madiun, Kebon Sari, Kebonsari | PENDAPATAN DARI BLUD | - | PP3 - Peningkatan Kualitas Pendidikan, Kesehatan, Produktivitas dan Daya Saing Ketenagakerjaan serta Penguatan Ketahanan Bencana dan kualitas lingkungan Hidup | - | 0 Unit Kerja | 896.944.279,00 | PUSKESMAS KEBONSARI |
| 2. | 1.02.02 | PROGRAM PEMENUHAN UPAYA KESEHATAN PERORANGAN DAN UPAYA KESEHATAN MASYARAKAT | - | 10 persen | | | - | 565.168.619,00 | | | | | | - | 565.168.619,00 | |

| NO | KODE | URUSAN / BIDANG URUSAN / PROGRAM / KEGIATAN / SUB KEGIATAN | INDIKATOR PROGRAM / KEGIATAN / SUB KEGIATAN | TARGET AKHIR PERIODE RENSTRA OPD | REALISASI CAPAIAN RENJA OPD TAHUN 2022 | PRAKIRAAN CAPAIAN TARGET RENJA OPD TAHUN 2023 | CAPAIAN KINERJA DAN KERANGKA PENDANAAN | | | | | | KELOMPOK SASARAN | PRAKIRAAN MAJU RENCANA TAHUN 2025 | | PERANGKAT DAERAH PENANGGUNG JAWAB |
|----|-----------------|--|---|--|---|---|--|---------------------|--|-------------------------|-----------|---|---------------------|--------------------------------------|---------------------|--------------------------------------|
| | | | | | | | TARGET 2024 | PAGU INDIKATIF (Rp) | LOKASI | SUMBER DANA | PRIORITAS | | | TARGET | PAGU INDIKATIF (Rp) | |
| | | | | | | | | | | | NASIONAL | DAERAH | | | | |
| 1 | 2 | 3 | 4 | 5 | 6 | 7 | 8 | 9 | 10 | 11 | 12 | 13 | 14 | 15 | 16 | 17 |
| | 1.02.02.2.02 | Penyediaan Layanan Kesehatan untuk UKM dan UKP Rujukan Tingkat Daerah Kabupaten/Kota | - | 100 % | | | - | 565.168.619,00 | | | - | PP3 - Peningkatan Kualitas Pendidikan, Kesehatan, Produktivitas dan Daya Saing Ketenagakerjaan serta Penguatan Ketahanan Kemiskinan P.D.6 Penguatan ketahanan Bencana dan kualitas lingkungan Hidup | - | - | 565.168.619,00 | PUSKESMAS KEBONSARI |
| | 1.02.02.2.02.01 | Pengelolaan Pelayanan Kesehatan Ibu Hamil | | | | | | | | | | | | | | |
| | | | <i>Jumlah Ibu Hamil yang Mendapatkan Pelayanan Kesehatan Sesuai Standar</i> | 8797 Orang | | | 0 Orang | 30.438.900,00 | - Kab. Madiun, Semua Kecamatan, Semua Kel/Desa | DAK NON FISIK-BOKKB-BOK | - | PP3 - Peningkatan Kualitas Pendidikan, Kesehatan, Produktivitas dan Daya Saing Ketenagakerjaan serta Penguatan Ketahanan Kemiskinan P.D.6 Penguatan ketahanan Bencana dan kualitas lingkungan Hidup | - | 0 Orang | 30.438.900,00 | PUSKESMAS KEBONSARI |
| | 1.02.02.2.02.04 | Pengelolaan Pelayanan Kesehatan Balita | | | | | | | | | | | | | | |
| | | | <i>Jumlah Balita yang Mendapatkan Pelayanan Kesehatan Sesuai Standar</i> | 40994 Orang | | | 0 Orang | 6.900.000,00 | - Kab. Madiun, Semua Kecamatan, Semua Kel/Desa | DAK NON FISIK-BOKKB-BOK | - | PP3 - Peningkatan Kualitas Pendidikan, Kesehatan, Produktivitas dan Daya Saing Ketenagakerjaan serta Penguatan Ketahanan Kemiskinan P.D.6 Penguatan ketahanan Bencana dan kualitas lingkungan Hidup | - | 0 Orang | 6.900.000,00 | PUSKESMAS KEBONSARI |

| NO | KODE | URUSAN / BIDANG URUSAN / PROGRAM / KEGIATAN / SUB KEGIATAN | INDIKATOR PROGRAM / KEGIATAN / SUB KEGIATAN | TARGET AKHIR PERIODE RENSTRA OPD | REALISASI CAPAIAN RENJA OPD TAHUN 2022 | PRAKIRAAN CAPAIAN TARGET RENJA OPD TAHUN 2023 | CAPAIAN KINERJA DAN KERANGKA PENDANAAN | | | | | KELOMPOK SASARAN | PRAKIRAAN MAJU RENCANA TAHUN 2025 | | PERANGKAT DAERAH PENANGGUNG JAWAB | |
|----|-----------------|---|--|--|---|---|--|---------------------|--|-------------------------|-----------|---|--------------------------------------|---------------------|--------------------------------------|---------------------|
| | | | | | | | TARGET 2024 | PAGU INDIKATIF (Rp) | LOKASI | SUMBER DANA | PRIORITAS | | TARGET | PAGU INDIKATIF (Rp) | | |
| | | | | | | | | | | | NASIONAL | | | | | DAERAH |
| 1 | 2 | 3 | 4 | 5 | 6 | 7 | 8 | 9 | 10 | 11 | 12 | 13 | 14 | 15 | 16 | 17 |
| | 1.02.02.2.02.05 | Pengelolaan Pelayanan Kesehatan pada Usia Pendidikan Dasar | | | | | | | | | | | | | | |
| | | | <i>Jumlah Anak Usia Pendidikan Dasar yang Mendapatkan Pelayanan Kesehatan Sesuai Standar</i> | 75245 Orang | | | 0 Orang | 19.425.000,00 | - Kab. Madiun, Semua Kecamatan, Semua Kel/Desa | DAK NON FISIK-BOKKB-BOK | - | PP3 - Peningkatan Kualitas Pendidikan, Kesehatan, Produktivitas dan Daya Saing Ketahanan serta Penguatan Kemiskinan P.D.6 Penguatan ketahanan Bencana dan kualitas lingkungan Hidup | - | 0 Orang | 19.425.000,00 | PUSKESMAS KEBONSARI |
| | 1.02.02.2.02.07 | Pengelolaan Pelayanan Kesehatan pada Usia Lanjut | | | | | | | | | | | | | | |
| | | | <i>Jumlah Penduduk Usia Lanjut yang Mendapatkan Pelayanan Kesehatan Sesuai Standar</i> | 97 Orang | | | 0 Orang | 8.400.000,00 | - Kab. Madiun, Semua Kecamatan, Semua Kel/Desa | DAK NON FISIK-BOKKB-BOK | - | PP3 - Peningkatan Kualitas Pendidikan, Kesehatan, Produktivitas dan Daya Saing Ketahanan serta Penguatan Kemiskinan P.D.6 Penguatan ketahanan Bencana dan kualitas lingkungan Hidup | - | 0 Orang | 8.400.000,00 | PUSKESMAS KEBONSARI |
| | 1.02.02.2.02.10 | Pengelolaan Pelayanan Kesehatan Orang dengan Gangguan Jiwa Berat | | | | | | | | | | | | | | |

| NO | KODE | URUSAN / BIDANG URUSAN / PROGRAM / KEGIATAN / SUB KEGIATAN | INDIKATOR PROGRAM / KEGIATAN / SUB KEGIATAN | TARGET AKHIR PERIODE RENSTRA OPD | REALISASI CAPAIAN RENJA OPD TAHUN 2022 | PRAKIRAAN CAPAIAN TARGET RENJA OPD TAHUN 2023 | CAPAIAN KINERJA DAN KERANGKA PENDANAAN | | | | | | KELOMPOK SASARAN | PRAKIRAAN MAJU RENCANA TAHUN 2025 | | PERANGKAT DAERAH PENANGGUNG JAWAB |
|----|-----------------|--|--|----------------------------------|--|---|--|---------------------|--|-------------------------|-----------|---|------------------|-----------------------------------|---------------------|-----------------------------------|
| | | | | | | | TARGET 2024 | PAGU INDIKATIF (Rp) | LOKASI | SUMBER DANA | PRIORITAS | | | TARGET | PAGU INDIKATIF (Rp) | |
| | | | | | | | | | | | NASIONAL | DAERAH | | | | |
| 1 | 2 | 3 | 4 | 5 | 6 | 7 | 8 | 9 | 10 | 11 | 12 | 13 | 14 | 15 | 16 | 17 |
| | | | <i>Jumlah Orang yang Mendapatkan Pelayanan Kesehatan Orang dengan Gangguan Jiwa Berat Sesuai Standar</i> | 1,312 Orang | | | 0 Orang | 12.600.000,00 | - Kab. Madiun, Semua Kecamatan, Semua Kel/Desa | DAK NON FISIK-BOKKB-BOK | - | PP3 - Peningkatan Kualitas Pendidikan, Kesehatan, Produktivitas dan Daya Saing Ketenagakerjaan serta Penguatan Ketahanan Kemiskinan P.D.6 Penguatan ketahanan Bencana dan kualitas lingkungan Hidup | - | 0 Orang | 12.600.000,00 | PUSKESMAS KEBONSARI |
| | 1.02.02.2.02.11 | Pengelolaan Pelayanan Kesehatan Orang Terduga Tuberkulosis | | | | | | | | | | | | | | |
| | | | <i>Jumlah Orang Terduga Menderita Tuberkulosis yang Mendapatkan Pelayanan Sesuai Standar</i> | 7,260 Orang | | | 0 Orang | 16.989.000,00 | - Kab. Madiun, Semua Kecamatan, Semua Kel/Desa | DAK NON FISIK-BOKKB-BOK | - | PP6 - Peningkatan Ketahanan Bencana dan Kualitas Lingkungan Hidup P.D.6 Penguatan ketahanan Bencana dan kualitas lingkungan Hidup | - | 0 Orang | 16.989.000,00 | PUSKESMAS KEBONSARI |
| | 1.02.02.2.02.12 | Pengelolaan Pelayanan Kesehatan Orang dengan Risiko Terinfeksi HIV | | | | | | | | | | | | | | |
| | | | <i>Jumlah Orang Terduga Menderita HIV yang Mendapatkan Pelayanan Sesuai Standar</i> | 9090 Orang | | | 0 Orang | 11.739.000,00 | - Kab. Madiun, Semua Kecamatan, Semua Kel/Desa | DAK NON FISIK-BOKKB-BOK | - | PP3 - Peningkatan Kualitas Pendidikan, Kesehatan, Produktivitas dan Daya Saing Ketenagakerjaan serta Penguatan Ketahanan Kemiskinan P.D.6 Penguatan ketahanan Bencana dan kualitas lingkungan Hidup | - | 0 Orang | 11.739.000,00 | PUSKESMAS KEBONSARI |
| | 1.02.02.2.02.15 | Pengelolaan Pelayanan Kesehatan Gizi Masyarakat | | | | | | | | | | | | | | |

| NO | KODE | URUSAN / BIDANG URUSAN / PROGRAM / KEGIATAN / SUB KEGIATAN | INDIKATOR PROGRAM / KEGIATAN / SUB KEGIATAN | TARGET AKHIR PERIODE RENSTRA OPD | REALISASI CAPAIAN RENJA OPD TAHUN 2022 | PRAKIRAAN CAPAIAN TARGET RENJA OPD TAHUN 2023 | CAPAIAN KINERJA DAN KERANGKA PENDANAAN | | | | | | KELOMPOK SASARAN | PRAKIRAAN MAJU RENCANA TAHUN 2025 | | PERANGKAT DAERAH PENANGGUNG JAWAB |
|----|-----------------|---|--|--|---|---|--|---------------------|--|-------------------------|-----------|---|---------------------|--------------------------------------|---------------------|--------------------------------------|
| | | | | | | | TARGET 2024 | PAGU INDIKATIF (Rp) | LOKASI | SUMBER DANA | PRIORITAS | | | TARGET | PAGU INDIKATIF (Rp) | |
| | | | | | | | | | | | NASIONAL | DAERAH | | | | |
| 1 | 2 | 3 | 4 | 5 | 6 | 7 | 8 | 9 | 10 | 11 | 12 | 13 | 14 | 15 | 16 | 17 |
| | | | <i>Jumlah Dokumen Hasil Pengelolaan Pelayanan Kesehatan Gizi Masyarakat</i> | 2 Dokumen | | | 0 Dokumen | 181.728.289,00 | - Kab. Madiun, Semua Kecamatan, Semua Kel/Desa | DAK NON FISIK-BOKKB-BOK | - | PP3 - Peningkatan Kualitas Pendidikan, Kesehatan, Produktivitas dan Daya Saing Ketenagakerjaan serta Peningkatan Kemiskinan P.D.6 Penguatan ketahanan Bencana dan kualitas lingkungan Hidup | - | 0 Dokumen | 181.728.289,00 | PUSKESMAS KEBONSARI |
| | 1.02.02.2.02.16 | Pengelolaan Pelayanan Kesehatan Kerja dan Olahraga | | | | | | | | | | | | | | |
| | | | <i>Jumlah Dokumen Hasil Pengelolaan Pelayanan Kesehatan Kerja dan Olahraga</i> | 2 Dokumen | | | 0 Dokumen | 28.780.380,00 | - Kab. Madiun, Semua Kecamatan, Semua Kel/Desa | DAK NON FISIK-BOKKB-BOK | - | PP3 - Peningkatan Kualitas Pendidikan, Kesehatan, Produktivitas dan Daya Saing Ketenagakerjaan serta Peningkatan Kemiskinan P.D.6 Penguatan ketahanan Bencana dan kualitas lingkungan Hidup | - | 0 Dokumen | 28.780.380,00 | PUSKESMAS KEBONSARI |
| | 1.02.02.2.02.17 | Pengelolaan Pelayanan Kesehatan Lingkungan | | | | | | | | | | | | | | |
| | | | <i>Jumlah Dokumen Hasil Pengelolaan Pelayanan Kesehatan Lingkungan</i> | 5 Dokumen | | | 0 Dokumen | 7.050.000,00 | - Kab. Madiun, Semua Kecamatan, Semua Kel/Desa | DAK NON FISIK-BOKKB-BOK | - | PP3 - Peningkatan Kualitas Pendidikan, Kesehatan, Produktivitas dan Daya Saing Ketenagakerjaan serta Peningkatan Kemiskinan P.D.6 Penguatan ketahanan Bencana dan kualitas lingkungan Hidup | - | 0 Dokumen | 7.050.000,00 | PUSKESMAS KEBONSARI |

| NO | KODE | URUSAN / BIDANG URUSAN / PROGRAM / KEGIATAN / SUB KEGIATAN | INDIKATOR PROGRAM / KEGIATAN / SUB KEGIATAN | TARGET AKHIR PERIODE RENSTRA OPD | REALISASI CAPAIAN RENJA OPD TAHUN 2022 | PRAKIRAAN CAPAIAN TARGET RENJA OPD TAHUN 2023 | CAPAIAN KINERJA DAN KERANGKA PENDANAAN | | | | | | KELOMPOK SASARAN | PRAKIRAAN MAJU RENCANA TAHUN 2025 | | PERANGKAT DAERAH PENANGGUNG JAWAB |
|----|-----------------|---|---|--|---|---|--|---------------------|---|-----------------------------|-----------|---|---------------------|--------------------------------------|---------------------|--------------------------------------|
| | | | | | | | TARGET 2024 | PAGU INDIKATIF (Rp) | LOKASI | SUMBER DANA | PRIORITAS | | | TARGET | PAGU INDIKATIF (Rp) | |
| | | | | | | | | | | | NASIONAL | DAERAH | | | | |
| 1 | 2 | 3 | 4 | 5 | 6 | 7 | 8 | 9 | 10 | 11 | 12 | 13 | 14 | 15 | 16 | 17 |
| | 1.02.02.2.02.18 | Pengelolaan Pelayanan Promosi Kesehatan | | | | | | | | | | | | | | |
| | | | <i>Jumlah Dokumen Hasil Pengelolaan Pelayanan Promosi Kesehatan</i> | 2 Dokumen | | | 0 Dokumen | 19.141.050,00 | - Kab. Madiun, Semua Kecamatan, Semua Kel/Desa | DAK NON FISIK- BOKKB-BOK | - | PP3 - Peningkatan Kualitas Pendidikan, Kesehatan, Produktivitas dan Daya Saing Ketenagakerjaan serta Penguatan Kemiskinan P.D.6 Penguatan ketahanan Bencana dan kualitas lingkungan Hidup | - | 0 Dokumen | 19.141.050,00 | PUSKESMAS KEBONSARI |
| | 1.02.02.2.02.20 | Pengelolaan Surveilans Kesehatan | | | | | | | | | | | | | | |
| | | | <i>Jumlah Dokumen Hasil Pengelolaan Surveilans Kesehatan</i> | 13 Dokumen | | | 0 Dokumen | 3.150.000,00 | - Kab. Madiun, Semua Kecamatan, Semua Kel/Desa | DAK NON FISIK- BOKKB-BOK | - | PP3 - Peningkatan Kualitas Pendidikan, Kesehatan, Produktivitas dan Daya Saing Ketenagakerjaan serta Penguatan Kemiskinan P.D.6 Penguatan ketahanan Bencana dan kualitas lingkungan Hidup | - | 0 Dokumen | 3.150.000,00 | PUSKESMAS KEBONSARI |
| | 1.02.02.2.02.22 | Pengelolaan Pelayanan Kesehatan Jiwa dan NAPZA | | | | | | | | | | | | | | |

| NO | KODE | URUSAN / BIDANG URUSAN / PROGRAM / KEGIATAN / SUB KEGIATAN | INDIKATOR PROGRAM / KEGIATAN / SUB KEGIATAN | TARGET AKHIR PERIODE RENSTRA OPD | REALISASI CAPAIAN RENJA OPD TAHUN 2022 | PRAKIRAAN CAPAIAN TARGET RENJA OPD TAHUN 2023 | CAPAIAN KINERJA DAN KERANGKA PENDANAAN | | | | | | KELOMPOK SASARAN | PRAKIRAAN MAJU RENCANA TAHUN 2025 | | PERANGKAT DAERAH PENANGGUNG JAWAB |
|----|-----------------|---|---|--|---|---|--|---------------------|---|-----------------------------|-----------|---|---------------------|--------------------------------------|---------------------|--------------------------------------|
| | | | | | | | TARGET 2024 | PAGU INDIKATIF (Rp) | LOKASI | SUMBER DANA | PRIORITAS | | | TARGET | PAGU INDIKATIF (Rp) | |
| | | | | | | | | | | | NASIONAL | DAERAH | | | | |
| 1 | 2 | 3 | 4 | 5 | 6 | 7 | 8 | 9 | 10 | 11 | 12 | 13 | 14 | 15 | 16 | 17 |
| | | | <i>Jumlah Penyalahguna NAPZA yang Mendapatkan Pelayanan Kesehatan</i> | 4 Orang | | | 0 Orang | 1.050.000,00 | - Kab. Madiun, Semua Kecamatan, Semua Kel/Desa | DAK NON FISIK- BOKKB-BOK | - | PP3 - Peningkatan Kualitas Pendidikan, Kesehatan, Produktivitas dan Daya Saing Ketenagakerjaan serta Peningkatan Kemiskinan P.D.6 Penguatan ketahanan Bencana dan kualitas lingkungan Hidup | - | 0 Orang | 1.050.000,00 | PUSKESMAS KEBONSARI |
| | 1.02.02.2.02.25 | Pelayanan Kesehatan Penyakit Menular dan Tidak Menular | | | | | | | | | | | | | | |
| | | | <i>Jumlah Dokumen Hasil Pelayanan Kesehatan Penyakit Menular dan Tidak Menular</i> | 12 Dokumen | | | 0 Dokumen | 100.575.000,00 | - Kab. Madiun, Semua Kecamatan, Semua Kel/Desa | DAK NON FISIK- BOKKB-BOK | - | PP3 - Peningkatan Kualitas Pendidikan, Kesehatan, Produktivitas dan Daya Saing Ketenagakerjaan serta Peningkatan Kemiskinan P.D.6 Penguatan ketahanan Bencana dan kualitas lingkungan Hidup | - | 0 Dokumen | 100.575.000,00 | PUSKESMAS KEBONSARI |
| | 1.02.02.2.02.28 | Pengambilan dan Pengiriman Spesimen Penyakit Potensial KLB ke Laboratorium Rujukan/Nasional | | | | | | | | | | | | | | |
| | | | <i>Jumlah Spesimen Penyakit Potensial Kejadian Luar Biasa (KLB) ke Laboratorium Rujukan/Nasional yang Didistribusikan</i> | 34 Paket | | | 0 Paket | 8.439.000,00 | - Kab. Madiun, Semua Kecamatan, Semua Kel/Desa | DAK NON FISIK- BOKKB-BOK | - | PP3 - Peningkatan Kualitas Pendidikan, Kesehatan, Produktivitas dan Daya Saing Ketenagakerjaan serta Peningkatan Kemiskinan P.D.6 Penguatan ketahanan Bencana dan kualitas lingkungan Hidup | - | 0 Paket | 8.439.000,00 | PUSKESMAS KEBONSARI |

| NO | KODE | URUSAN / BIDANG URUSAN / PROGRAM / KEGIATAN / SUB KEGIATAN | INDIKATOR PROGRAM / KEGIATAN / SUB KEGIATAN | TARGET AKHIR PERIODE RENSTRA OPD | REALISASI CAPAIAN RENJA OPD TAHUN 2022 | PRAKIRAAN CAPAIAN TARGET RENJA OPD TAHUN 2023 | CAPAIAN KINERJA DAN KERANGKA PENDANAAN | | | | | | KELOMPOK SASARAN | PRAKIRAAN MAJU RENCANA TAHUN 2025 | | PERANGKAT DAERAH PENANGGUNG JAWAB |
|----|-----------------|--|--|--|---|---|--|---------------------|--|-------------------------|-----------|---|---------------------|--------------------------------------|---------------------|--------------------------------------|
| | | | | | | | TARGET 2024 | PAGU INDIKATIF (Rp) | LOKASI | SUMBER DANA | PRIORITAS | | | TARGET | PAGU INDIKATIF (Rp) | |
| | | | | | | | | | | | NASIONAL | DAERAH | | | | |
| 1 | 2 | 3 | 4 | 5 | 6 | 7 | 8 | 9 | 10 | 11 | 12 | 13 | 14 | 15 | 16 | 17 |
| | 1.02.02.2.02.33 | Operasional Pelayanan Puskesmas | | | | | | | | | | | | | | |
| | | | <i>Jumlah Dokumen Operasional Pelayanan Puskesmas</i> | | | | 0 Dokumen | 100.774.000,00 | - Kab. Madiun, Semua Kecamatan, Semua Kel/Desa | DAK NON FISIK-BOKKB-BOK | - | PP3 - Peningkatan Kualitas Pendidikan, Kesehatan, Produktivitas dan Daya Saing Ketenagakerjaan serta Penguatan Kemiskinan P.D.6 Penguatan ketahanan Bencana dan kualitas lingkungan Hidup | - | 0 Dokumen | 100.774.000,00 | PUSKESMAS KEBONSARI |
| | 1.02.02.2.02.36 | Investigasi Awal Kejadian Tidak Diharapkan (Kejadian Ikutan Pasca Imunisasi dan Pemberian Obat Massal) | | | | | | | | | | | | | | |
| | | | <i>Jumlah Laporan Hasil Investigasi Awal Kejadian Tidak Diharapkan (Kejadian Ikutan Pasca Imunisasi dan Pemberian Obat Massal)</i> | | | | 0 Laporan | 7.989.000,00 | - Kab. Madiun, Semua Kecamatan, Semua Kel/Desa | DAK NON FISIK-BOKKB-BOK | - | PP3 - Peningkatan Kualitas Pendidikan, Kesehatan, Produktivitas dan Daya Saing Ketenagakerjaan serta Penguatan Kemiskinan P.D.6 Penguatan ketahanan Bencana dan kualitas lingkungan Hidup | - | 0 Laporan | 7.989.000,00 | PUSKESMAS KEBONSARI |
| 3. | 1.02.05 | PROGRAM PEMBERDAYAAN MASYARAKAT BIDANG KESEHATAN | - | 100 persen | | | - | 8.069.250,00 | | | | | | - | 8.069.250,00 | |

| NO | KODE | URUSAN / BIDANG URUSAN / PROGRAM / KEGIATAN / SUB KEGIATAN | INDIKATOR PROGRAM / KEGIATAN / SUB KEGIATAN | TARGET AKHIR PERIODE RENSTRA OPD | REALISASI CAPAIAN RENJA OPD TAHUN 2022 | PRAKIRAAN CAPAIAN TARGET RENJA OPD TAHUN 2023 | CAPAIAN KINERJA DAN KERANGKA PENDANAAN | | | | | | KELOMPOK SASARAN | PRAKIRAAN MAJU RENCANA TAHUN 2025 | | PERANGKAT DAERAH PENANGGUNG JAWAB |
|----|--------------------|--|---|--|---|---|--|---------------------|--|-------------------------|-----------|---|---------------------|--------------------------------------|-------------------------|--------------------------------------|
| | | | | | | | TARGET 2024 | PAGU INDIKATIF (Rp) | LOKASI | SUMBER DANA | PRIORITAS | | | TARGET | PAGU INDIKATIF (Rp) | |
| | | | | | | | | | | | NASIONAL | DAERAH | | | | |
| 1 | 2 | 3 | 4 | 5 | 6 | 7 | 8 | 9 | 10 | 11 | 12 | 13 | 14 | 15 | 16 | 17 |
| | 1.02.05.2.03 | Pengembangan dan Pelaksanaan Upaya Kesehatan Bersumber Daya Masyarakat (UKBM) Tingkat Daerah Kabupaten/Kota | - | 100 % | | | - | 8.069.250,00 | | | - | PP3 - Peningkatan Kualitas Pendidikan, Kesehatan, Produktivitas dan Daya Saing Ketenagakerjaan serta Peningkatan Kemiskinan P.D.6 Penguatan ketahanan Bencana dan kualitas lingkungan Hidup | - | - | 8.069.250,00 | PUSKESMAS KEBONSARI |
| | 1.02.05.2.03.01 | Bimbingan Teknis dan Supervisi Pengembangan dan Pelaksanaan Upaya Kesehatan Bersumber Daya Masyarakat (UKBM) | | | | | | | | | | | | | | |
| | | | <i>Jumlah Dokumen Hasil Bimbingan Teknis dan Supervisi Upaya Kesehatan Bersumber Daya Masyarakat (UKBM)</i> | | | | 0 Dokumen | 8.069.250,00 | - Kab. Madiun, Semua Kecamatan, Semua Kel/Desa | DAK NON FISIK-BOKKB-BOK | - | PP3 - Peningkatan Kualitas Pendidikan, Kesehatan, Produktivitas dan Daya Saing Ketenagakerjaan serta Peningkatan Kemiskinan P.D.6 Penguatan ketahanan Bencana dan kualitas lingkungan Hidup | - | 0 Dokumen | 8.069.250,00 | PUSKESMAS KEBONSARI |
| | J U M L A H | | | | | | | | 1.470.182.148,00 | | | | | | 1.470.182.148,00 | |

**RENCANA KERJA ORGANISASI PERANGKAT DAERAH (RENJA OPD)
PUSKESMAS GANTRUNG KAB. MADIUN
TAHUN 2024**

| NO | KODE | URUSAN / BIDANG URUSAN / PROGRAM / KEGIATAN / SUB KEGIATAN | INDIKATOR PROGRAM / KEGIATAN / SUB KEGIATAN | TARGET AKHIR PERIODE RENSTRA OPD | REALISASI CAPAIAN RENJA OPD TAHUN 2022 | PRAKIRAAN CAPAIAN TARGET RENJA OPD TAHUN 2023 | CAPAIAN KINERJA DAN KERANGKA PENDANAAN | | | | | KELOMPOK SASARAN | PRAKIRAAN MAJU RENCANA TAHUN 2025 | | PERANGKAT DAERAH PENANGGUNG JAWAB | |
|----|-----------------|---|---|--|---|---|--|-------------------------|--|----------------------|-----------|--|--------------------------------------|---------------------|--------------------------------------|--------------------|
| | | | | | | | TARGET 2024 | PAGU INDIKATIF (Rp) | LOKASI | SUMBER DANA | PRIORITAS | | TARGET | PAGU INDIKATIF (Rp) | | |
| | | | | | | | | | | | NASIONAL | | | | | DAERAH |
| 1 | 2 | 3 | 4 | 5 | 6 | 7 | 8 | 9 | 10 | 11 | 12 | 13 | 14 | 15 | 16 | 17 |
| | | PUSKESMAS GANTRUNG | | | | | | 1.949.369.539,00 | | | | | | | 1.949.369.539,00 | |
| | 1 | URUSAN PEMERINTAHAN WAJIB YANG BERKAITAN DENGAN PELAYANAN DASAR | | | | | | 1.949.369.539,00 | | | | | | | 1.949.369.539,00 | |
| | 1.02 | URUSAN PEMERINTAHAN BIDANG KESEHATAN | | | | | | 1.949.369.539,00 | | | | | | | 1.949.369.539,00 | |
| 1. | 1.02.01 | PROGRAM PENUNJANG URUSAN PEMERINTAHAN DAERAH KABUPATEN/KOTA | - | 60,10 nilai | | | - | 1.163.590.000,00 | | | | | | - | 1.163.590.000,00 | |
| | 1.02.01.2.10 | Peningkatan Pelayanan BLUD | - | 92 % | | | - | 1.163.590.000,00 | | | - | PP3 - Peningkatan Kualitas Pendidikan, Kesehatan, Produktivitas dan Daya Saing Ketenagakerjaan serta Penguatan Ketahanan Bencana dan kualitas lingkungan Hidup | - | - | 1.163.590.000,00 | PUSKESMAS GANTRUNG |
| | 1.02.01.2.10.01 | Pelayanan dan Penunjang Pelayanan BLUD | | | | | | | | | | | | | | |
| | | | <i>Jumlah BLUD yang Menyediakan Pelayanan dan Penunjang Pelayanan</i> | 2 Unit Kerja | | | 0 Unit Kerja | 1.163.590.000,00 | - Kab. Madiun, Semua Kecamatan, Semua Kel/Desa | PENDAPATAN DARI BLUD | - | PP3 - Peningkatan Kualitas Pendidikan, Kesehatan, Produktivitas dan Daya Saing Ketenagakerjaan serta Penguatan Ketahanan Bencana dan kualitas lingkungan Hidup | - | 0 Unit Kerja | 1.163.590.000,00 | PUSKESMAS GANTRUNG |
| 2. | 1.02.02 | PROGRAM PEMENUHAN UPAYA KESEHATAN PERORANGAN DAN UPAYA KESEHATAN MASYARAKAT | - | 10 persen | | | - | 765.232.539,00 | | | | | | - | 765.232.539,00 | |

| NO | KODE | URUSAN / BIDANG URUSAN / PROGRAM / KEGIATAN / SUB KEGIATAN | INDIKATOR PROGRAM / KEGIATAN / SUB KEGIATAN | TARGET AKHIR PERIODE RENSTRA OPD | REALISASI CAPAIAN RENJA OPD TAHUN 2022 | PRAKIRAAN CAPAIAN TARGET RENJA OPD TAHUN 2023 | CAPAIAN KINERJA DAN KERANGKA PENDANAAN | | | | | | KELOMPOK SASARAN | PRAKIRAAN MAJU RENCANA TAHUN 2025 | | PERANGKAT DAERAH PENANGGUNG JAWAB |
|----|-----------------|--|---|--|---|---|--|---------------------|--|-------------------------|-----------|---|---------------------|--------------------------------------|---------------------|--------------------------------------|
| | | | | | | | TARGET 2024 | PAGU INDIKATIF (Rp) | LOKASI | SUMBER DANA | PRIORITAS | | | TARGET | PAGU INDIKATIF (Rp) | |
| | | | | | | | | | | | NASIONAL | DAERAH | | | | |
| 1 | 2 | 3 | 4 | 5 | 6 | 7 | 8 | 9 | 10 | 11 | 12 | 13 | 14 | 15 | 16 | 17 |
| | 1.02.02.2.02 | Penyediaan Layanan Kesehatan untuk UKM dan UKP Rujukan Tingkat Daerah Kabupaten/Kota | - | 100 % | | | - | 765.232.539,00 | | | - | PP3 - Peningkatan Kualitas Pendidikan, Kesehatan, Produktivitas dan Daya Saing Ketenagakerjaan serta Peningkatan Kemiskinan P.D.6 Penguatan ketahanan Bencana dan kualitas lingkungan Hidup | - | - | 765.232.539,00 | PUSKESMAS GANTRUNG |
| | 1.02.02.2.02.01 | Pengelolaan Pelayanan Kesehatan Ibu Hamil | | | | | | | | | | | | | | |
| | | | <i>Jumlah Ibu Hamil yang Mendapatkan Pelayanan Kesehatan Sesuai Standar</i> | 8797 Orang | | | 0 Orang | 75.869.700,00 | - Kab. Madiun, Semua Kecamatan, Semua Kel/Desa | DAK NON FISIK-BOKKB-BOK | - | PP3 - Peningkatan Kualitas Pendidikan, Kesehatan, Produktivitas dan Daya Saing Ketenagakerjaan serta Peningkatan Kemiskinan P.D.6 Penguatan ketahanan Bencana dan kualitas lingkungan Hidup | - | 0 Orang | 75.869.700,00 | PUSKESMAS GANTRUNG |
| | 1.02.02.2.02.04 | Pengelolaan Pelayanan Kesehatan Balita | | | | | | | | | | | | | | |
| | | | <i>Jumlah Balita yang Mendapatkan Pelayanan Kesehatan Sesuai Standar</i> | 40994 Orang | | | 0 Orang | 33.750.000,00 | - Kab. Madiun, Semua Kecamatan, Semua Kel/Desa | DAK NON FISIK-BOKKB-BOK | - | PP3 - Peningkatan Kualitas Pendidikan, Kesehatan, Produktivitas dan Daya Saing Ketenagakerjaan serta Peningkatan Kemiskinan P.D.6 Penguatan ketahanan Bencana dan kualitas lingkungan Hidup | - | 0 Orang | 33.750.000,00 | PUSKESMAS GANTRUNG |

| NO | KODE | URUSAN / BIDANG URUSAN / PROGRAM / KEGIATAN / SUB KEGIATAN | INDIKATOR PROGRAM / KEGIATAN / SUB KEGIATAN | TARGET AKHIR PERIODE RENSTRA OPD | REALISASI CAPAIAN RENJA OPD TAHUN 2022 | PRAKIRAAN CAPAIAN TARGET RENJA OPD TAHUN 2023 | CAPAIAN KINERJA DAN KERANGKA PENDANAAN | | | | | | KELOMPOK SASARAN | PRAKIRAAN MAJU RENCANA TAHUN 2025 | | PERANGKAT DAERAH PENANGGUNG JAWAB |
|----|-----------------|---|--|--|---|---|--|---------------------|--|-------------------------|-----------|--|---------------------|--------------------------------------|---------------------|--------------------------------------|
| | | | | | | | TARGET 2024 | PAGU INDIKATIF (Rp) | LOKASI | SUMBER DANA | PRIORITAS | | | TARGET | PAGU INDIKATIF (Rp) | |
| | | | | | | | | | | | NASIONAL | DAERAH | | | | |
| 1 | 2 | 3 | 4 | 5 | 6 | 7 | 8 | 9 | 10 | 11 | 12 | 13 | 14 | 15 | 16 | 17 |
| | 1.02.02.2.02.05 | Pengelolaan Pelayanan Kesehatan pada Usia Pendidikan Dasar | | | | | | | | | | | | | | |
| | | | <i>Jumlah Anak Usia Pendidikan Dasar yang Mendapatkan Pelayanan Kesehatan Sesuai Standar</i> | 75245 Orang | | | 0 Orang | 13.950.000,00 | - Kab. Madiun, Semua Kecamatan, Semua Kel/Desa | DAK NON FISIK-BOKKB-BOK | - | PP3 - Peningkatan Kualitas Pendidikan, Kesehatan, Produktivitas dan Daya Saing Keternagakerjaan serta Penguatan Kemiskinan P.D.6 Penguatan ketahanan Bencana dan kualitas lingkungan Hidup | - | 0 Orang | 13.950.000,00 | PUSKESMAS GANTRUNG |
| | 1.02.02.2.02.06 | Pengelolaan Pelayanan Kesehatan pada Usia Produktif | | | | | | | | | | | | | | |
| | | | <i>Jumlah Penduduk Usia Produktif yang Mendapatkan Pelayanan Kesehatan Sesuai Standar</i> | 421,574 Orang | | | 0 Orang | 6.000.000,00 | - Kab. Madiun, Semua Kecamatan, Semua Kel/Desa | DAK NON FISIK-BOKKB-BOK | - | PP3 - Peningkatan Kualitas Pendidikan, Kesehatan, Produktivitas dan Daya Saing Keternagakerjaan serta Penguatan Kemiskinan P.D.6 Penguatan ketahanan Bencana dan kualitas lingkungan Hidup | - | 0 Orang | 6.000.000,00 | PUSKESMAS GANTRUNG |
| | 1.02.02.2.02.07 | Pengelolaan Pelayanan Kesehatan pada Usia Lanjut | | | | | | | | | | | | | | |

| NO | KODE | URUSAN / BIDANG URUSAN / PROGRAM / KEGIATAN / SUB KEGIATAN | INDIKATOR PROGRAM / KEGIATAN / SUB KEGIATAN | TARGET AKHIR PERIODE RENSTRA OPD | REALISASI CAPAIAN RENJA OPD TAHUN 2022 | PRAKIRAAN CAPAIAN TARGET RENJA OPD TAHUN 2023 | CAPAIAN KINERJA DAN KERANGKA PENDANAAN | | | | | | KELOMPOK SASARAN | PRAKIRAAN MAJU RENCANA TAHUN 2025 | | PERANGKAT DAERAH PENANGGUNG JAWAB |
|----|-----------------|---|--|--|---|---|--|---------------------|--|-------------------------|-----------|---|---------------------|--------------------------------------|---------------------|--------------------------------------|
| | | | | | | | TARGET 2024 | PAGU INDIKATIF (Rp) | LOKASI | SUMBER DANA | PRIORITAS | | | TARGET | PAGU INDIKATIF (Rp) | |
| | | | | | | | | | | | NASIONAL | DAERAH | | | | |
| 1 | 2 | 3 | 4 | 5 | 6 | 7 | 8 | 9 | 10 | 11 | 12 | 13 | 14 | 15 | 16 | 17 |
| | | | <i>Jumlah Penduduk Usia Lanjut yang Mendapatkan Pelayanan Kesehatan Sesuai Standar</i> | 97 Orang | | | 0 Orang | 40.293.000,00 | - Kab. Madiun, Semua Kecamatan, Semua Kel/Desa | DAK NON FISIK-BOKKB-BOK | - | PP3 - Peningkatan Kualitas Pendidikan, Kesehatan, Produktivitas dan Daya Saing Ketenagakerjaan serta Penguatan Ketahanan Kemiskinan P.D.6 Penguatan ketahanan Bencana dan kualitas lingkungan Hidup | - | 0 Orang | 40.293.000,00 | PUSKESMAS GANTRUNG |
| | 1.02.02.2.02.10 | Pengelolaan Pelayanan Kesehatan Orang dengan Gangguan Jiwa Berat | | | | | | | | | | | | | | |
| | | | <i>Jumlah Orang yang Mendapatkan Pelayanan Kesehatan Orang dengan Gangguan Jiwa Berat Sesuai Standar</i> | 1,312 Orang | | | 0 Orang | 8.400.000,00 | - Kab. Madiun, Semua Kecamatan, Semua Kel/Desa | DAK NON FISIK-BOKKB-BOK | - | PP3 - Peningkatan Kualitas Pendidikan, Kesehatan, Produktivitas dan Daya Saing Ketenagakerjaan serta Penguatan Ketahanan Kemiskinan P.D.6 Penguatan ketahanan Bencana dan kualitas lingkungan Hidup | - | 0 Orang | 8.400.000,00 | PUSKESMAS GANTRUNG |
| | 1.02.02.2.02.11 | Pengelolaan Pelayanan Kesehatan Orang Terduga Tuberkulosis | | | | | | | | | | | | | | |
| | | | <i>Jumlah Orang Terduga Menderita Tuberkulosis yang Mendapatkan Pelayanan Sesuai Standar</i> | 7,260 Orang | | | 0 Orang | 4.200.000,00 | - Kab. Madiun, Semua Kecamatan, Semua Kel/Desa | DAK NON FISIK-BOKKB-BOK | - | PP3 - Peningkatan Kualitas Pendidikan, Kesehatan, Produktivitas dan Daya Saing Ketenagakerjaan serta Penguatan Ketahanan Kemiskinan P.D.6 Penguatan ketahanan Bencana dan kualitas lingkungan Hidup | - | 0 Orang | 4.200.000,00 | PUSKESMAS GANTRUNG |

| NO | KODE | URUSAN / BIDANG URUSAN / PROGRAM / KEGIATAN / SUB KEGIATAN | INDIKATOR PROGRAM / KEGIATAN / SUB KEGIATAN | TARGET AKHIR PERIODE RENSTRA OPD | REALISASI CAPAIAN RENJA OPD TAHUN 2022 | PRAKIRAAN CAPAIAN TARGET RENJA OPD TAHUN 2023 | CAPAIAN KINERJA DAN KERANGKA PENDANAAN | | | | | KELOMPOK SASARAN | PRAKIRAAN MAJU RENCANA TAHUN 2025 | | PERANGKAT DAERAH PENANGGUNG JAWAB | |
|----|-----------------|---|---|--|---|---|--|---------------------|--|-------------------------|-----------|---|--------------------------------------|---------------------|--------------------------------------|--------------------|
| | | | | | | | TARGET 2024 | PAGU INDIKATIF (Rp) | LOKASI | SUMBER DANA | PRIORITAS | | TARGET | PAGU INDIKATIF (Rp) | | |
| | | | | | | | | | | | NASIONAL | | | | | DAERAH |
| 1 | 2 | 3 | 4 | 5 | 6 | 7 | 8 | 9 | 10 | 11 | 12 | 13 | 14 | 15 | 16 | 17 |
| | 1.02.02.2.02.12 | Pengelolaan Pelayanan Kesehatan Orang dengan Risiko Terinfeksi HIV | | | | | | | | | | | | | | |
| | | | <i>Jumlah Orang Terduga Menderita HIV yang Mendapatkan Pelayanan Sesuai Standar</i> | 9090 Orang | | | 0 Orang | 1.800.000,00 | - Kab. Madiun, Semua Kecamatan, Semua Kel/Desa | DAK NON FISIK-BOKKB-BOK | - | PP3 - Peningkatan Kualitas Pendidikan, Kesehatan, Produktivitas dan Daya Saing Ketahanan serta Penguatan Kemiskinan P.D.6 Penguatan ketahanan Bencana dan kualitas lingkungan Hidup | - | 0 Orang | 1.800.000,00 | PUSKESMAS GANTRUNG |
| | 1.02.02.2.02.15 | Pengelolaan Pelayanan Kesehatan Gizi Masyarakat | | | | | | | | | | | | | | |
| | | | <i>Jumlah Dokumen Hasil Pengelolaan Pelayanan Kesehatan Gizi Masyarakat</i> | 2 Dokumen | | | 0 Dokumen | 343.516.753,00 | - Kab. Madiun, Semua Kecamatan, Semua Kel/Desa | DAK NON FISIK-BOKKB-BOK | - | PP3 - Peningkatan Kualitas Pendidikan, Kesehatan, Produktivitas dan Daya Saing Ketahanan serta Penguatan Kemiskinan P.D.6 Penguatan ketahanan Bencana dan kualitas lingkungan Hidup | - | 0 Dokumen | 343.516.753,00 | PUSKESMAS GANTRUNG |
| | 1.02.02.2.02.16 | Pengelolaan Pelayanan Kesehatan Kerja dan Olahraga | | | | | | | | | | | | | | |

| NO | KODE | URUSAN / BIDANG URUSAN / PROGRAM / KEGIATAN / SUB KEGIATAN | INDIKATOR PROGRAM / KEGIATAN / SUB KEGIATAN | TARGET AKHIR PERIODE RENSTRA OPD | REALISASI CAPAIAN RENJA OPD TAHUN 2022 | PRAKIRAAN CAPAIAN TARGET RENJA OPD TAHUN 2023 | CAPAIAN KINERJA DAN KERANGKA PENDANAAN | | | | | | KELOMPOK SASARAN | PRAKIRAAN MAJU RENCANA TAHUN 2025 | | PERANGKAT DAERAH PENANGGUNG JAWAB |
|----|-----------------|---|--|--|---|---|--|---------------------|--|-------------------------|-----------|---|---------------------|--------------------------------------|---------------------|--------------------------------------|
| | | | | | | | TARGET 2024 | PAGU INDIKATIF (Rp) | LOKASI | SUMBER DANA | PRIORITAS | | | TARGET | PAGU INDIKATIF (Rp) | |
| | | | | | | | | | | | NASIONAL | DAERAH | | | | |
| 1 | 2 | 3 | 4 | 5 | 6 | 7 | 8 | 9 | 10 | 11 | 12 | 13 | 14 | 15 | 16 | 17 |
| | | | <i>Jumlah Dokumen Hasil Pengelolaan Pelayanan Kesehatan Kerja dan Olahraga</i> | 2 Dokumen | | | 0 Dokumen | 19.373.550,00 | - Kab. Madiun, Semua Kecamatan, Semua Kel/Desa | DAK NON FISIK-BOKKB-BOK | - | PP3 - Peningkatan Kualitas Pendidikan, Kesehatan, Produktivitas dan Daya Saing Ketenagakerjaan serta Peningkatan Kemiskinan P.D.6 Penguatan ketahanan Bencana dan kualitas lingkungan Hidup | - | 0 Dokumen | 19.373.550,00 | PUSKESMAS GANTRUNG |
| | 1.02.02.2.02.17 | Pengelolaan Pelayanan Kesehatan Lingkungan | | | | | | | | | | | | | | |
| | | | <i>Jumlah Dokumen Hasil Pengelolaan Pelayanan Kesehatan Lingkungan</i> | 5 Dokumen | | | 0 Dokumen | 7.500.000,00 | - Kab. Madiun, Semua Kecamatan, Semua Kel/Desa | DAK NON FISIK-BOKKB-BOK | - | PP3 - Peningkatan Kualitas Pendidikan, Kesehatan, Produktivitas dan Daya Saing Ketenagakerjaan serta Peningkatan Kemiskinan P.D.6 Penguatan ketahanan Bencana dan kualitas lingkungan Hidup | - | 0 Dokumen | 7.500.000,00 | PUSKESMAS GANTRUNG |
| | 1.02.02.2.02.18 | Pengelolaan Pelayanan Promosi Kesehatan | | | | | | | | | | | | | | |
| | | | <i>Jumlah Dokumen Hasil Pengelolaan Pelayanan Promosi Kesehatan</i> | 2 Dokumen | | | 0 Dokumen | 22.209.900,00 | - Kab. Madiun, Semua Kecamatan, Semua Kel/Desa | DAK NON FISIK-BOKKB-BOK | - | PP3 - Peningkatan Kualitas Pendidikan, Kesehatan, Produktivitas dan Daya Saing Ketenagakerjaan serta Peningkatan Kemiskinan P.D.6 Penguatan ketahanan Bencana dan kualitas lingkungan Hidup | - | 0 Dokumen | 22.209.900,00 | PUSKESMAS GANTRUNG |

| NO | KODE | URUSAN / BIDANG URUSAN / PROGRAM / KEGIATAN / SUB KEGIATAN | INDIKATOR PROGRAM / KEGIATAN / SUB KEGIATAN | TARGET AKHIR PERIODE RENSTRA OPD | REALISASI CAPAIAN RENJA OPD TAHUN 2022 | PRAKIRAAN CAPAIAN TARGET RENJA OPD TAHUN 2023 | CAPAIAN KINERJA DAN KERANGKA PENDANAAN | | | | | | KELOMPOK SASARAN | PRAKIRAAN MAJU RENCANA TAHUN 2025 | | PERANGKAT DAERAH PENANGGUNG JAWAB |
|----|-----------------|---|---|--|---|---|--|---------------------|---|-----------------------------|-----------|---|---------------------|--------------------------------------|---------------------|--------------------------------------|
| | | | | | | | TARGET 2024 | PAGU INDIKATIF (Rp) | LOKASI | SUMBER DANA | PRIORITAS | | | TARGET | PAGU INDIKATIF (Rp) | |
| | | | | | | | | | | | NASIONAL | DAERAH | | | | |
| 1 | 2 | 3 | 4 | 5 | 6 | 7 | 8 | 9 | 10 | 11 | 12 | 13 | 14 | 15 | 16 | 17 |
| | 1.02.02.2.02.20 | Pengelolaan Surveilans Kesehatan | | | | | | | | | | | | | | |
| | | | <i>Jumlah Dokumen Hasil Pengelolaan Surveilans Kesehatan</i> | 13 Dokumen | | | 0 Dokumen | 4.875.000,00 | - Kab. Madiun, Semua Kecamatan, Semua Kel/Desa | DAK NON FISIK- BOKKB-BOK | - | PP3 - Peningkatan Kualitas Pendidikan, Kesehatan, Produktivitas dan Daya Saing Ketenagakerjaan serta Penguatan Kemiskinan P.D.6 Penguatan ketahanan Bencana dan kualitas lingkungan Hidup | - | 0 Dokumen | 4.875.000,00 | PUSKESMAS GANTRUNG |
| | 1.02.02.2.02.22 | Pengelolaan Pelayanan Kesehatan Jiwa dan NAPZA | | | | | | | | | | | | | | |
| | | | <i>Jumlah Penyalahguna NAPZA yang Mendapatkan Pelayanan Kesehatan</i> | 4 Orang | | | 0 Orang | 1.800.000,00 | - Kab. Madiun, Semua Kecamatan, Semua Kel/Desa | DAK NON FISIK- BOKKB-BOK | - | PP3 - Peningkatan Kualitas Pendidikan, Kesehatan, Produktivitas dan Daya Saing Ketenagakerjaan serta Penguatan Kemiskinan P.D.6 Penguatan ketahanan Bencana dan kualitas lingkungan Hidup | - | 0 Orang | 1.800.000,00 | PUSKESMAS GANTRUNG |
| | 1.02.02.2.02.25 | Pelayanan Kesehatan Penyakit Menular dan Tidak Menular | | | | | | | | | | | | | | |

| NO | KODE | URUSAN / BIDANG URUSAN / PROGRAM / KEGIATAN / SUB KEGIATAN | INDIKATOR PROGRAM / KEGIATAN / SUB KEGIATAN | TARGET AKHIR PERIODE RENSTRA OPD | REALISASI CAPAIAN RENJA OPD TAHUN 2022 | PRAKIRAAN CAPAIAN TARGET RENJA OPD TAHUN 2023 | CAPAIAN KINERJA DAN KERANGKA PENDANAAN | | | | | | KELOMPOK SASARAN | PRAKIRAAN MAJU RENCANA TAHUN 2025 | | PERANGKAT DAERAH PENANGGUNG JAWAB |
|----|-----------------|---|---|--|---|---|--|---------------------|--|-------------------------|-----------|---|---------------------|--------------------------------------|---------------------|--------------------------------------|
| | | | | | | | TARGET 2024 | PAGU INDIKATIF (Rp) | LOKASI | SUMBER DANA | PRIORITAS | | | TARGET | PAGU INDIKATIF (Rp) | |
| | | | | | | | | | | | NASIONAL | DAERAH | | | | |
| 1 | 2 | 3 | 4 | 5 | 6 | 7 | 8 | 9 | 10 | 11 | 12 | 13 | 14 | 15 | 16 | 17 |
| | | | <i>Jumlah Dokumen Hasil Pelayanan Kesehatan Penyakit Menular dan Tidak Menular</i> | 12 Dokumen | | | 0 Dokumen | 27.750.000,00 | - Kab. Madiun, Semua Kecamatan, Semua Kel/Desa | DAK NON FISIK-BOKKB-BOK | - | PP3 - Peningkatan Kualitas Pendidikan, Kesehatan, Produktivitas dan Daya Saing Ketenagakerjaan serta Penguatan Ketahanan Kemiskinan P.D.6 Penguatan ketahanan Bencana dan kualitas lingkungan Hidup | - | 0 Dokumen | 27.750.000,00 | PUSKESMAS GANTRUNG |
| | 1.02.02.2.02.28 | Pengambilan dan Pengiriman Spesimen Penyakit Potensial KLB ke Laboratorium Rujukan/Nasional | | | | | | | | | | | | | | |
| | | | <i>Jumlah Spesimen Penyakit Potensial Kejadian Luar Biasa (KLB) ke Laboratorium Rujukan/Nasional yang Didistribusikan</i> | 34 Paket | | | 0 Paket | 1.050.000,00 | - Kab. Madiun, Semua Kecamatan, Semua Kel/Desa | DAK NON FISIK-BOKKB-BOK | - | PP3 - Peningkatan Kualitas Pendidikan, Kesehatan, Produktivitas dan Daya Saing Ketenagakerjaan serta Penguatan Ketahanan Kemiskinan P.D.6 Penguatan ketahanan Bencana dan kualitas lingkungan Hidup | - | 0 Paket | 1.050.000,00 | PUSKESMAS GANTRUNG |
| | 1.02.02.2.02.33 | Operasional Pelayanan Puskesmas | | | | | | | | | | | | | | |
| | | | <i>Jumlah Dokumen Operasional Pelayanan Puskesmas</i> | | | | 0 Dokumen | 152.144.636,00 | - Kab. Madiun, Semua Kecamatan, Semua Kel/Desa | DAK NON FISIK-BOKKB-BOK | - | PP3 - Peningkatan Kualitas Pendidikan, Kesehatan, Produktivitas dan Daya Saing Ketenagakerjaan serta Penguatan Ketahanan Kemiskinan P.D.6 Penguatan ketahanan Bencana dan kualitas lingkungan Hidup | - | 0 Dokumen | 152.144.636,00 | PUSKESMAS GANTRUNG |

| NO | KODE | URUSAN / BIDANG URUSAN / PROGRAM / KEGIATAN / SUB KEGIATAN | INDIKATOR PROGRAM / KEGIATAN / SUB KEGIATAN | TARGET AKHIR PERIODE RENSTRA OPD | REALISASI CAPAIAN RENJA OPD TAHUN 2022 | PRAKIRAAN CAPAIAN TARGET RENJA OPD TAHUN 2023 | CAPAIAN KINERJA DAN KERANGKA PENDANAAN | | | | | KELOMPOK SASARAN | PRAKIRAAN MAJU RENCANA TAHUN 2025 | | PERANGKAT DAERAH PENANGGUNG JAWAB | |
|----|-----------------|---|--|--|---|---|--|----------------------|---|-----------------------------|-----------|---|--------------------------------------|---------------------|--------------------------------------|--------------------|
| | | | | | | | TARGET 2024 | PAGU INDIKATIF (Rp) | LOKASI | SUMBER DANA | PRIORITAS | | TARGET | PAGU INDIKATIF (Rp) | | |
| | | | | | | | | | | | NASIONAL | | | | | DAERAH |
| 1 | 2 | 3 | 4 | 5 | 6 | 7 | 8 | 9 | 10 | 11 | 12 | 13 | 14 | 15 | 16 | 17 |
| | 1.02.02.2.02.36 | Investigasi Awal Kejadian Tidak Diharapkan (Kejadian Ikutan Pasca Imunisasi dan Pemberian Obat Massal) | | | | | | | | | | | | | | |
| | | | <i>Jumlah Laporan Hasil Investigasi Awal Kejadian Tidak Diharapkan (Kejadian Ikutan Pasca Imunisasi dan Pemberian Obat Massal)</i> | | | | 0 Laporan | 750.000,00 | - Kab. Madiun, Semua Kecamatan, Semua Kel/Desa | DAK NON FISIK- BOKKB-BOK | - | PP3 - Peni ngkatan Kualitas Pendidikan, Kesehatan, Produktivita s dan Daya Saing Kete ragakerjaa n serta Pen gentasan Kemiskinan P.D.6 Penguatan ketahanan Bencana dan kualitas lingkungan Hidup | - | 0 Laporan | 750.000,00 | PUSKESMAS GANTRUNG |
| 3. | 1.02.05 | PROGRAM PEMBERDAYAAN MASYARAKAT BIDANG KESEHATAN | - | 100 persen | | | - | 20.547.000,00 | | | | | | - | 20.547.000,00 | |
| | 1.02.05.2.03 | Pengembangan dan Pelaksanaan Upaya Kesehatan Bersumber Daya Masyarakat (UKBM) Tingkat Daerah Kabupaten/Kota | - | 100 % | | | - | 20.547.000,00 | | | - | PP3 - Peni ngkatan Kualitas Pendidikan, Kesehatan, Produktivita s dan Daya Saing Kete ragakerjaa n serta Pen gentasan Kemiskinan P.D.6 Penguatan ketahanan Bencana dan kualitas lingkungan Hidup | - | - | 20.547.000,00 | PUSKESMAS GANTRUNG |
| | 1.02.05.2.03.01 | Bimbingan Teknis dan Supervisi Pengembangan dan Pelaksanaan Upaya Kesehatan Bersumber Daya Masyarakat (UKBM) | | | | | | | | | | | | | | |

| NO | KODE | URUSAN / BIDANG URUSAN / PROGRAM / KEGIATAN / SUB KEGIATAN | INDIKATOR PROGRAM / KEGIATAN / SUB KEGIATAN | TARGET AKHIR PERIODE RENSTRA OPD | REALISASI CAPAIAN RENJA OPD TAHUN 2022 | PRAKIRAAN CAPAIAN TARGET RENJA OPD TAHUN 2023 | CAPAIAN KINERJA DAN KERANGKA PENDANAAN | | | | | KELOMPOK SASARAN | PRAKIRAAN MAJU RENCANA TAHUN 2025 | | PERANGKAT DAERAH PENANGGUNG JAWAB | |
|--------------------|------|---|---|--|---|---|--|-------------------------|---|-----------------------------|-----------|---|--------------------------------------|---------------------|--------------------------------------|--------------------|
| | | | | | | | TARGET 2024 | PAGU INDIKATIF (Rp) | LOKASI | SUMBER DANA | PRIORITAS | | TARGET | PAGU INDIKATIF (Rp) | | |
| | | | | | | | | | | | NASIONAL | | | | | DAERAH |
| 1 | 2 | 3 | 4 | 5 | 6 | 7 | 8 | 9 | 10 | 11 | 12 | 13 | 14 | 15 | 16 | 17 |
| | | | <i>Jumlah Dokumen Hasil Bimbingan Teknis dan Supervisi Upaya Kesehatan Bersumber Daya Masyarakat (UKBM)</i> | | | | 0 Dokumen | 20.547.000,00 | - Kab. Madiun, Semua Kecamatan, Semua Kel/Desa | DAK NON FISIK- BOKKB-BOK | - | PP3 - Peningkatan Kualitas Pendidikan, Kesehatan, Produktivitas dan Daya Saing Ketenagakerjaan serta Peningkatan Kemiskinan P.D.6 Penguatan ketahanan Bencana dan kualitas lingkungan Hidup | - | 0 Dokumen | 20.547.000,00 | PUSKESMAS GANTRUNG |
| J U M L A H | | | | | | | | 1.949.369.539,00 | | | | | | | 1.949.369.539,00 | |

**RENCANA KERJA ORGANISASI PERANGKAT DAERAH (RENJA OPD)
PUSKESMAS GEGER KAB. MADIUN
TAHUN 2024**

| NO | KODE | URUSAN / BIDANG URUSAN / PROGRAM / KEGIATAN / SUB KEGIATAN | INDIKATOR PROGRAM / KEGIATAN / SUB KEGIATAN | TARGET AKHIR PERIODE RENSTRA OPD | REALISASI CAPAIAN RENJA OPD TAHUN 2022 | PRAKIRAAN CAPAIAN TARGET RENJA OPD TAHUN 2023 | CAPAIAN KINERJA DAN KERANGKA PENDANAAN | | | | | KELOMPOK SASARAN | PRAKIRAAN MAJU RENCANA TAHUN 2025 | | PERANGKAT DAERAH PENANGGUNG JAWAB | |
|----|-----------------|---|---|--|---|---|--|-------------------------|--|----------------------|-----------|--|--------------------------------------|---------------------|--------------------------------------|-----------------|
| | | | | | | | TARGET 2024 | PAGU INDIKATIF (Rp) | LOKASI | SUMBER DANA | PRIORITAS | | TARGET | PAGU INDIKATIF (Rp) | | |
| | | | | | | | | | | | NASIONAL | | | | | DAERAH |
| 1 | 2 | 3 | 4 | 5 | 6 | 7 | 8 | 9 | 10 | 11 | 12 | 13 | 14 | 15 | 16 | 17 |
| | | PUSKESMAS GEGER | | | | | | 1.965.891.908,00 | | | | | | | 1.965.891.908,00 | |
| | 1 | URUSAN PEMERINTAHAN WAJIB YANG BERKAITAN DENGAN PELAYANAN DASAR | | | | | | 1.965.891.908,00 | | | | | | | 1.965.891.908,00 | |
| | 1.02 | URUSAN PEMERINTAHAN BIDANG KESEHATAN | | | | | | 1.965.891.908,00 | | | | | | | 1.965.891.908,00 | |
| 1. | 1.02.01 | PROGRAM PENUNJANG URUSAN PEMERINTAHAN DAERAH KABUPATEN/KOTA | - | 60,10 nilai | | | - | 1.210.000.000,00 | | | | | | - | 1.210.000.000,00 | |
| | 1.02.01.2.10 | Peningkatan Pelayanan BLUD | - | 92 % | | | - | 1.210.000.000,00 | | | - | PP3 - Peningkatan Kualitas Pendidikan, Kesehatan, Produktivitas dan Daya Saing Ketenagakerjaan serta Penguatan Ketahanan Bencana dan kualitas lingkungan Hidup | - | - | 1.210.000.000,00 | PUSKESMAS GEGER |
| | 1.02.01.2.10.01 | Pelayanan dan Penunjang Pelayanan BLUD | | | | | | | | | | | | | | |
| | | | <i>Jumlah BLUD yang Menyediakan Pelayanan dan Penunjang Pelayanan</i> | 2 Unit Kerja | | | 0 Unit Kerja | 1.210.000.000,00 | - Kab. Madiun, Semua Kecamatan, Semua Kel/Desa | PENDAPATAN DARI BLUD | - | PP3 - Peningkatan Kualitas Pendidikan, Kesehatan, Produktivitas dan Daya Saing Ketenagakerjaan serta Penguatan Ketahanan Bencana dan kualitas lingkungan Hidup | - | 0 Unit Kerja | 1.210.000.000,00 | PUSKESMAS GEGER |
| 2. | 1.02.02 | PROGRAM PEMENUHAN UPAYA KESEHATAN PERORANGAN DAN UPAYA KESEHATAN MASYARAKAT | - | 10 persen | | | - | 713.960.990,00 | | | | | | - | 713.960.990,00 | |

| NO | KODE | URUSAN / BIDANG URUSAN / PROGRAM / KEGIATAN / SUB KEGIATAN | INDIKATOR PROGRAM / KEGIATAN / SUB KEGIATAN | TARGET AKHIR PERIODE RENSTRA OPD | REALISASI CAPAIAN RENJA OPD TAHUN 2022 | PRAKIRAAN CAPAIAN TARGET RENJA OPD TAHUN 2023 | CAPAIAN KINERJA DAN KERANGKA PENDANAAN | | | | | | KELOMPOK SASARAN | PRAKIRAAN MAJU RENCANA TAHUN 2025 | | PERANGKAT DAERAH PENANGGUNG JAWAB |
|----|-----------------|--|---|----------------------------------|--|---|--|---------------------|--|-------------------------|-----------|---|------------------|-----------------------------------|---------------------|-----------------------------------|
| | | | | | | | TARGET 2024 | PAGU INDIKATIF (Rp) | LOKASI | SUMBER DANA | PRIORITAS | | | TARGET | PAGU INDIKATIF (Rp) | |
| | | | | | | | | | | | NASIONAL | DAERAH | | | | |
| 1 | 2 | 3 | 4 | 5 | 6 | 7 | 8 | 9 | 10 | 11 | 12 | 13 | 14 | 15 | 16 | 17 |
| | 1.02.02.2.02 | Penyediaan Layanan Kesehatan untuk UKM dan UKP Rujukan Tingkat Daerah Kabupaten/Kota | - | 100 % | | | - | 713.960.990,00 | | | - | PP3 - Peningkatan Kualitas Pendidikan, Kesehatan, Produktivitas dan Daya Saing Ketenagakerjaan serta Peningkatan Kemiskinan P.D.6 Penguatan ketahanan Bencana dan kualitas lingkungan Hidup | - | - | 713.960.990,00 | PUSKESMAS GEGER |
| | 1.02.02.2.02.01 | Pengelolaan Pelayanan Kesehatan Ibu Hamil | | | | | | | | | | | | | | |
| | | | <i>Jumlah Ibu Hamil yang Mendapatkan Pelayanan Kesehatan Sesuai Standar</i> | 8797 Orang | | | 0 Orang | 89.565.000,00 | - Kab. Madiun, Semua Kecamatan, Semua Kel/Desa | DAK NON FISIK-BOKKB-BOK | - | PP3 - Peningkatan Kualitas Pendidikan, Kesehatan, Produktivitas dan Daya Saing Ketenagakerjaan serta Peningkatan Kemiskinan P.D.6 Penguatan ketahanan Bencana dan kualitas lingkungan Hidup | - | 0 Orang | 89.565.000,00 | PUSKESMAS GEGER |
| | 1.02.02.2.02.04 | Pengelolaan Pelayanan Kesehatan Balita | | | | | | | | | | | | | | |
| | | | <i>Jumlah Balita yang Mendapatkan Pelayanan Kesehatan Sesuai Standar</i> | 40994 Orang | | | 0 Orang | 6.900.000,00 | - Kab. Madiun, Semua Kecamatan, Semua Kel/Desa | DAK NON FISIK-BOKKB-BOK | - | PP3 - Peningkatan Kualitas Pendidikan, Kesehatan, Produktivitas dan Daya Saing Ketenagakerjaan serta Peningkatan Kemiskinan P.D.6 Penguatan ketahanan Bencana dan kualitas lingkungan Hidup | - | 0 Orang | 6.900.000,00 | PUSKESMAS GEGER |

| NO | KODE | URUSAN / BIDANG URUSAN / PROGRAM / KEGIATAN / SUB KEGIATAN | INDIKATOR PROGRAM / KEGIATAN / SUB KEGIATAN | TARGET AKHIR PERIODE RENSTRA OPD | REALISASI CAPAIAN RENJA OPD TAHUN 2022 | PRAKIRAAN CAPAIAN TARGET RENJA OPD TAHUN 2023 | CAPAIAN KINERJA DAN KERANGKA PENDANAAN | | | | | | KELOMPOK SASARAN | PRAKIRAAN MAJU RENCANA TAHUN 2025 | | PERANGKAT DAERAH PENANGGUNG JAWAB |
|----|-----------------|---|--|--|---|---|--|---------------------|--|-------------------------|-----------|--|---------------------|--------------------------------------|---------------------|--------------------------------------|
| | | | | | | | TARGET 2024 | PAGU INDIKATIF (Rp) | LOKASI | SUMBER DANA | PRIORITAS | | | TARGET | PAGU INDIKATIF (Rp) | |
| | | | | | | | | | | | NASIONAL | DAERAH | | | | |
| 1 | 2 | 3 | 4 | 5 | 6 | 7 | 8 | 9 | 10 | 11 | 12 | 13 | 14 | 15 | 16 | 17 |
| | 1.02.02.2.02.05 | Pengelolaan Pelayanan Kesehatan pada Usia Pendidikan Dasar | | | | | | | | | | | | | | |
| | | | <i>Jumlah Anak Usia Pendidikan Dasar yang Mendapatkan Pelayanan Kesehatan Sesuai Standar</i> | 75245 Orang | | | 0 Orang | 16.500.000,00 | - Kab. Madiun, Semua Kecamatan, Semua Kel/Desa | DAK NON FISIK-BOKKB-BOK | - | PP3 - Peningkatan Kualitas Pendidikan, Kesehatan, Produktivitas dan Daya Saing Keternagakerjaan serta Penguatan Kemiskinan P.D.6 Penguatan ketahanan Bencana dan kualitas lingkungan Hidup | - | 0 Orang | 16.500.000,00 | PUSKESMAS GEGER |
| | 1.02.02.2.02.07 | Pengelolaan Pelayanan Kesehatan pada Usia Lanjut | | | | | | | | | | | | | | |
| | | | <i>Jumlah Penduduk Usia Lanjut yang Mendapatkan Pelayanan Kesehatan Sesuai Standar</i> | 97 Orang | | | 0 Orang | 37.500.000,00 | - Kab. Madiun, Semua Kecamatan, Semua Kel/Desa | DAK NON FISIK-BOKKB-BOK | - | PP3 - Peningkatan Kualitas Pendidikan, Kesehatan, Produktivitas dan Daya Saing Keternagakerjaan serta Penguatan Kemiskinan P.D.6 Penguatan ketahanan Bencana dan kualitas lingkungan Hidup | - | 0 Orang | 37.500.000,00 | PUSKESMAS GEGER |
| | 1.02.02.2.02.10 | Pengelolaan Pelayanan Kesehatan Orang dengan Gangguan Jiwa Berat | | | | | | | | | | | | | | |

| NO | KODE | URUSAN / BIDANG URUSAN / PROGRAM / KEGIATAN / SUB KEGIATAN | INDIKATOR PROGRAM / KEGIATAN / SUB KEGIATAN | TARGET AKHIR PERIODE RENSTRA OPD | REALISASI CAPAIAN RENJA OPD TAHUN 2022 | PRAKIRAAN CAPAIAN TARGET RENJA OPD TAHUN 2023 | CAPAIAN KINERJA DAN KERANGKA PENDANAAN | | | | | | KELOMPOK SASARAN | PRAKIRAAN MAJU RENCANA TAHUN 2025 | | PERANGKAT DAERAH PENANGGUNG JAWAB |
|----|-----------------|---|--|--|---|---|--|---------------------|--|-------------------------|-----------|---|---------------------|--------------------------------------|---------------------|--------------------------------------|
| | | | | | | | TARGET 2024 | PAGU INDIKATIF (Rp) | LOKASI | SUMBER DANA | PRIORITAS | | | TARGET | PAGU INDIKATIF (Rp) | |
| | | | | | | | | | | | NASIONAL | DAERAH | | | | |
| 1 | 2 | 3 | 4 | 5 | 6 | 7 | 8 | 9 | 10 | 11 | 12 | 13 | 14 | 15 | 16 | 17 |
| | | | <i>Jumlah Orang yang Mendapatkan Pelayanan Kesehatan Orang dengan Gangguan Jiwa Berat Sesuai Standar</i> | 1,312 Orang | | | 0 Orang | 13.500.000,00 | - Kab. Madiun, Semua Kecamatan, Semua Kel/Desa | DAK NON FISIK-BOKKB-BOK | - | PP3 - Peningkatan Kualitas Pendidikan, Kesehatan, Produktivitas dan Daya Saing Ketenagakerjaan serta Peningkatan Kemiskinan P.D.6 Penguatan ketahanan Bencana dan kualitas lingkungan Hidup | - | 0 Orang | 13.500.000,00 | PUSKESMAS GEGER |
| | 1.02.02.2.02.11 | Pengelolaan Pelayanan Kesehatan Orang Terduga Tuberkulosis | | | | | | | | | | | | | | |
| | | | <i>Jumlah Orang Terduga Menderita Tuberkulosis yang Mendapatkan Pelayanan Sesuai Standar</i> | 7,260 Orang | | | 0 Orang | 3.000.000,00 | - Kab. Madiun, Semua Kecamatan, Semua Kel/Desa | DAK NON FISIK-BOKKB-BOK | - | PP3 - Peningkatan Kualitas Pendidikan, Kesehatan, Produktivitas dan Daya Saing Ketenagakerjaan serta Peningkatan Kemiskinan P.D.6 Penguatan ketahanan Bencana dan kualitas lingkungan Hidup | - | 0 Orang | 3.000.000,00 | PUSKESMAS GEGER |
| | 1.02.02.2.02.15 | Pengelolaan Pelayanan Kesehatan Gizi Masyarakat | | | | | | | | | | | | | | |
| | | | <i>Jumlah Dokumen Hasil Pengelolaan Pelayanan Kesehatan Gizi Masyarakat</i> | 2 Dokumen | | | 0 Dokumen | 242.362.205,00 | - Kab. Madiun, Semua Kecamatan, Semua Kel/Desa | DAK NON FISIK-BOKKB-BOK | - | PP3 - Peningkatan Kualitas Pendidikan, Kesehatan, Produktivitas dan Daya Saing Ketenagakerjaan serta Peningkatan Kemiskinan P.D.6 Penguatan ketahanan Bencana dan kualitas lingkungan Hidup | - | 0 Dokumen | 242.362.205,00 | PUSKESMAS GEGER |

| NO | KODE | URUSAN / BIDANG URUSAN / PROGRAM / KEGIATAN / SUB KEGIATAN | INDIKATOR PROGRAM / KEGIATAN / SUB KEGIATAN | TARGET AKHIR PERIODE RENSTRA OPD | REALISASI CAPAIAN RENJA OPD TAHUN 2022 | PRAKIRAAN CAPAIAN TARGET RENJA OPD TAHUN 2023 | CAPAIAN KINERJA DAN KERANGKA PENDANAAN | | | | | KELOMPOK SASARAN | PRAKIRAAN MAJU RENCANA TAHUN 2025 | | PERANGKAT DAERAH PENANGGUNG JAWAB | |
|----|-----------------|---|--|--|---|---|--|---------------------|--|-------------------------|-----------|---|--------------------------------------|---------------------|--------------------------------------|-----------------|
| | | | | | | | TARGET 2024 | PAGU INDIKATIF (Rp) | LOKASI | SUMBER DANA | PRIORITAS | | TARGET | PAGU INDIKATIF (Rp) | | |
| | | | | | | | | | | | NASIONAL | | | | | DAERAH |
| 1 | 2 | 3 | 4 | 5 | 6 | 7 | 8 | 9 | 10 | 11 | 12 | 13 | 14 | 15 | 16 | 17 |
| | 1.02.02.2.02.16 | Pengelolaan Pelayanan Kesehatan Kerja dan Olahraga | | | | | | | | | | | | | | |
| | | | <i>Jumlah Dokumen Hasil Pengelolaan Pelayanan Kesehatan Kerja dan Olahraga</i> | 2 Dokumen | | | 0 Dokumen | 1.632.000,00 | - Kab. Madiun, Semua Kecamatan, Semua Kel/Desa | DAK NON FISIK-BOKKB-BOK | - | PP3 - Peningkatan Kualitas Pendidikan, Kesehatan, Produktivitas dan Daya Saing Ketenagakerjaan serta Penguatan Kemiskinan P.D.6 Penguatan ketahanan Bencana dan kualitas lingkungan Hidup | - | 0 Dokumen | 1.632.000,00 | PUSKESMAS GEGER |
| | 1.02.02.2.02.17 | Pengelolaan Pelayanan Kesehatan Lingkungan | | | | | | | | | | | | | | |
| | | | <i>Jumlah Dokumen Hasil Pengelolaan Pelayanan Kesehatan Lingkungan</i> | 5 Dokumen | | | 0 Dokumen | 7.650.000,00 | - Kab. Madiun, Semua Kecamatan, Semua Kel/Desa | DAK NON FISIK-BOKKB-BOK | - | PP3 - Peningkatan Kualitas Pendidikan, Kesehatan, Produktivitas dan Daya Saing Ketenagakerjaan serta Penguatan Kemiskinan P.D.6 Penguatan ketahanan Bencana dan kualitas lingkungan Hidup | - | 0 Dokumen | 7.650.000,00 | PUSKESMAS GEGER |
| | 1.02.02.2.02.18 | Pengelolaan Pelayanan Promosi Kesehatan | | | | | | | | | | | | | | |

| NO | KODE | URUSAN / BIDANG URUSAN / PROGRAM / KEGIATAN / SUB KEGIATAN | INDIKATOR PROGRAM / KEGIATAN / SUB KEGIATAN | TARGET AKHIR PERIODE RENSTRA OPD | REALISASI CAPAIAN RENJA OPD TAHUN 2022 | PRAKIRAAN CAPAIAN TARGET RENJA OPD TAHUN 2023 | CAPAIAN KINERJA DAN KERANGKA PENDANAAN | | | | | | KELOMPOK SASARAN | PRAKIRAAN MAJU RENCANA TAHUN 2025 | | PERANGKAT DAERAH PENANGGUNG JAWAB |
|----|-----------------|---|---|--|---|---|--|---------------------|--|-------------------------|-----------|---|---------------------|--------------------------------------|---------------------|--------------------------------------|
| | | | | | | | TARGET 2024 | PAGU INDIKATIF (Rp) | LOKASI | SUMBER DANA | PRIORITAS | | | TARGET | PAGU INDIKATIF (Rp) | |
| | | | | | | | | | | | NASIONAL | DAERAH | | | | |
| 1 | 2 | 3 | 4 | 5 | 6 | 7 | 8 | 9 | 10 | 11 | 12 | 13 | 14 | 15 | 16 | 17 |
| | | | <i>Jumlah Dokumen Hasil Pengelolaan Pelayanan Promosi Kesehatan</i> | 2 Dokumen | | | 0 Dokumen | 30.958.500,00 | - Kab. Madiun, Semua Kecamatan, Semua Kel/Desa | DAK NON FISIK-BOKKB-BOK | - | PP3 - Peningkatan Kualitas Pendidikan, Kesehatan, Produktivitas dan Daya Saing Ketenagakerjaan serta Peningkatan Kemiskinan P.D.6 Penguatan ketahanan Bencana dan kualitas lingkungan Hidup | - | 0 Dokumen | 30.958.500,00 | PUSKESMAS GEGER |
| | 1.02.02.2.02.20 | Pengelolaan Surveilans Kesehatan | | | | | | | | | | | | | | |
| | | | <i>Jumlah Dokumen Hasil Pengelolaan Surveilans Kesehatan</i> | 13 Dokumen | | | 0 Dokumen | 6.300.000,00 | - Kab. Madiun, Semua Kecamatan, Semua Kel/Desa | DAK NON FISIK-BOKKB-BOK | - | PP3 - Peningkatan Kualitas Pendidikan, Kesehatan, Produktivitas dan Daya Saing Ketenagakerjaan serta Peningkatan Kemiskinan P.D.6 Penguatan ketahanan Bencana dan kualitas lingkungan Hidup | - | 0 Dokumen | 6.300.000,00 | PUSKESMAS GEGER |
| | 1.02.02.2.02.22 | Pengelolaan Pelayanan Kesehatan Jiwa dan NAPZA | | | | | | | | | | | | | | |
| | | | <i>Jumlah Penyalahguna NAPZA yang Mendapatkan Pelayanan Kesehatan</i> | 4 Orang | | | 0 Orang | 11.775.000,00 | - Kab. Madiun, Semua Kecamatan, Semua Kel/Desa | DAK NON FISIK-BOKKB-BOK | - | PP3 - Peningkatan Kualitas Pendidikan, Kesehatan, Produktivitas dan Daya Saing Ketenagakerjaan serta Peningkatan Kemiskinan P.D.6 Penguatan ketahanan Bencana dan kualitas lingkungan Hidup | - | 0 Orang | 11.775.000,00 | PUSKESMAS GEGER |

| NO | KODE | URUSAN / BIDANG URUSAN / PROGRAM / KEGIATAN / SUB KEGIATAN | INDIKATOR PROGRAM / KEGIATAN / SUB KEGIATAN | TARGET AKHIR PERIODE RENSTRA OPD | REALISASI CAPAIAN RENJA OPD TAHUN 2022 | PRAKIRAAN CAPAIAN TARGET RENJA OPD TAHUN 2023 | CAPAIAN KINERJA DAN KERANGKA PENDANAAN | | | | | | KELOMPOK SASARAN | PRAKIRAAN MAJU RENCANA TAHUN 2025 | | PERANGKAT DAERAH PENANGGUNG JAWAB |
|----|-----------------|---|---|--|---|---|--|---------------------|--|-------------------------|-----------|---|---------------------|--------------------------------------|---------------------|--------------------------------------|
| | | | | | | | TARGET 2024 | PAGU INDIKATIF (Rp) | LOKASI | SUMBER DANA | PRIORITAS | | | TARGET | PAGU INDIKATIF (Rp) | |
| | | | | | | | | | | | NASIONAL | DAERAH | | | | |
| 1 | 2 | 3 | 4 | 5 | 6 | 7 | 8 | 9 | 10 | 11 | 12 | 13 | 14 | 15 | 16 | 17 |
| | 1.02.02.2.02.25 | Pelayanan Kesehatan Penyakit Menular dan Tidak Menular | | | | | | | | | | | | | | |
| | | | <i>Jumlah Dokumen Hasil Pelayanan Kesehatan Penyakit Menular dan Tidak Menular</i> | 12 Dokumen | | | 0 Dokumen | 88.500.000,00 | - Kab. Madiun, Semua Kecamatan, Semua Kel/Desa | DAK NON FISIK-BOKKB-BOK | - | PP3 - Peningkatan Kualitas Pendidikan, Kesehatan, Produktivitas dan Daya Saing Ketenagakerjaan serta Penguatan Kemiskinan P.D.6 Penguatan ketahanan Bencana dan kualitas lingkungan Hidup | - | 0 Dokumen | 88.500.000,00 | PUSKESMAS GEGER |
| | 1.02.02.2.02.28 | Pengambilan dan Pengiriman Spesimen Penyakit Potensial KLB ke Laboratorium Rujukan/Nasional | | | | | | | | | | | | | | |
| | | | <i>Jumlah Spesimen Penyakit Potensial Kejadian Luar Biasa (KLB) ke Laboratorium Rujukan/Nasional yang Didistribusikan</i> | 34 Paket | | | 0 Paket | 900.000,00 | - Kab. Madiun, Semua Kecamatan, Semua Kel/Desa | DAK NON FISIK-BOKKB-BOK | - | PP3 - Peningkatan Kualitas Pendidikan, Kesehatan, Produktivitas dan Daya Saing Ketenagakerjaan serta Penguatan Kemiskinan P.D.6 Penguatan ketahanan Bencana dan kualitas lingkungan Hidup | - | 0 Paket | 900.000,00 | PUSKESMAS GEGER |
| | 1.02.02.2.02.33 | Operasional Pelayanan Puskesmas | | | | | | | | | | | | | | |

| NO | KODE | URUSAN / BIDANG URUSAN / PROGRAM / KEGIATAN / SUB KEGIATAN | INDIKATOR PROGRAM / KEGIATAN / SUB KEGIATAN | TARGET AKHIR PERIODE RENSTRA OPD | REALISASI CAPAIAN RENJA OPD TAHUN 2022 | PRAKIRAAN CAPAIAN TARGET RENJA OPD TAHUN 2023 | CAPAIAN KINERJA DAN KERANGKA PENDANAAN | | | | | KELOMPOK SASARAN | PRAKIRAAN MAJU RENCANA TAHUN 2025 | | PERANGKAT DAERAH PENANGGUNG JAWAB | |
|----|-----------------|--|--|--|---|---|--|---------------------|--|-------------------------|-----------|---|--------------------------------------|---------------------|--------------------------------------|-----------------|
| | | | | | | | TARGET 2024 | PAGU INDIKATIF (Rp) | LOKASI | SUMBER DANA | PRIORITAS | | TARGET | PAGU INDIKATIF (Rp) | | |
| | | | | | | | | | | | NASIONAL | | | | | DAERAH |
| 1 | 2 | 3 | 4 | 5 | 6 | 7 | 8 | 9 | 10 | 11 | 12 | 13 | 14 | 15 | 16 | 17 |
| | | | <i>Jumlah Dokumen Operasional Pelayanan Puskesmas</i> | | | | 0 Dokumen | 153.168.285,00 | - Kab. Madiun, Semua Kecamatan, Semua Kel/Desa | DAK NON FISIK-BOKKB-BOK | - | PP3 - Peningkatan Kualitas Pendidikan, Kesehatan, Produktivitas dan Daya Saing Ketenagakerjaan serta Penguatan Ketahanan Kemiskinan P.D.6 Penguatan ketahanan Bencana dan kualitas lingkungan Hidup | - | 0 Dokumen | 153.168.285,00 | PUSKESMAS GEGER |
| | 1.02.02.2.02.36 | Investigasi Awal Kejadian Tidak Diharapkan (Kejadian Ikutan Pasca Imunisasi dan Pemberian Obat Massal) | | | | | | | | | | | | | | |
| | | | <i>Jumlah Laporan Hasil Investigasi Awal Kejadian Tidak Diharapkan (Kejadian Ikutan Pasca Imunisasi dan Pemberian Obat Massal)</i> | | | | 0 Laporan | 750.000,00 | - Kab. Madiun, Semua Kecamatan, Semua Kel/Desa | DAK NON FISIK-BOKKB-BOK | - | PP3 - Peningkatan Kualitas Pendidikan, Kesehatan, Produktivitas dan Daya Saing Ketenagakerjaan serta Penguatan Ketahanan Kemiskinan P.D.6 Penguatan ketahanan Bencana dan kualitas lingkungan Hidup | - | 0 Laporan | 750.000,00 | PUSKESMAS GEGER |
| | 1.02.02.2.02.40 | Pengelolaan pelayanan kesehatan orang dengan Tuberkulosis | | | | | | | | | | | | | | |
| | | | <i>Jumlah orang dengan Tuberkulosis yang mendapatkan pelayanan kesehatan sesuai standar</i> | | | | 0 Orang | 3.000.000,00 | - Kab. Madiun, Semua Kecamatan, Semua Kel/Desa | DAK NON FISIK-BOKKB-BOK | - | PP3 - Peningkatan Kualitas Pendidikan, Kesehatan, Produktivitas dan Daya Saing Ketenagakerjaan serta Penguatan Ketahanan Kemiskinan P.D.6 Penguatan ketahanan Bencana dan kualitas lingkungan Hidup | - | 0 Orang | 3.000.000,00 | PUSKESMAS GEGER |

| NO | KODE | URUSAN / BIDANG URUSAN / PROGRAM / KEGIATAN / SUB KEGIATAN | INDIKATOR PROGRAM / KEGIATAN / SUB KEGIATAN | TARGET AKHIR PERIODE RENSTRA OPD | REALISASI CAPAIAN RENJA OPD TAHUN 2022 | PRAKIRAAN CAPAIAN TARGET RENJA OPD TAHUN 2023 | CAPAIAN KINERJA DAN KERANGKA PENDANAAN | | | | | KELOMPOK SASARAN | PRAKIRAAN MAJU RENCANA TAHUN 2025 | | PERANGKAT DAERAH PENANGGUNG JAWAB | |
|--------------------|-----------------|---|---|--|---|---|--|-------------------------|---|-----------------------------|-----------|---|--------------------------------------|---------------------|--------------------------------------|-----------------|
| | | | | | | | TARGET 2024 | PAGU INDIKATIF (Rp) | LOKASI | SUMBER DANA | PRIORITAS | | TARGET | PAGU INDIKATIF (Rp) | | |
| | | | | | | | | | | | NASIONAL | | | | | DAERAH |
| 1 | 2 | 3 | 4 | 5 | 6 | 7 | 8 | 9 | 10 | 11 | 12 | 13 | 14 | 15 | 16 | 17 |
| 3. | 1.02.05 | PROGRAM PEMBERDAYAAN MASYARAKAT BIDANG KESEHATAN | - | 100 persen | | | - | 41.930.918,00 | | | | | | - | 41.930.918,00 | |
| | 1.02.05.2.03 | Pengembangan dan Pelaksanaan Upaya Kesehatan Bersumber Daya Masyarakat (UKBM) Tingkat Daerah Kabupaten/Kota | - | 100 % | | | - | 41.930.918,00 | | | - | PP3 - Peni ngkatan Kualitas Pendidikan, Kesehatan, Produktivita s dan Daya Saing Kete ragakerjaa n serta Pen gentasan Kemiskinan P.D.6 Penguatan ketahanan Bencana dan kualitas lingkungan Hidup | - | - | 41.930.918,00 | PUSKESMAS GEGER |
| | 1.02.05.2.03.01 | Bimbingan Teknis dan Supervisi Pengembangan dan Pelaksanaan Upaya Kesehatan Bersumber Daya Masyarakat (UKBM) | | | | | | | | | | | | | | |
| | | | <i>Jumlah Dokumen Hasil Bimbingan Teknis dan Supervisi Upaya Kesehatan Bersumber Daya Masyarakat (UKBM)</i> | | | | 0 Dokumen | 41.930.918,00 | - Kab. Madiun, Semua Kecamatan, Semua Kel/Desa | DAK NON FISIK- BOKKB-BOK | - | PP3 - Peni ngkatan Kualitas Pendidikan, Kesehatan, Produktivita s dan Daya Saing Kete ragakerjaa n serta Pen gentasan Kemiskinan P.D.6 Penguatan ketahanan Bencana dan kualitas lingkungan Hidup | - | 0 Dokumen | 41.930.918,00 | PUSKESMAS GEGER |
| J U M L A H | | | | | | | | 1.965.891.908,00 | | | | | | | 1.965.891.908,00 | |

**RENCANA KERJA ORGANISASI PERANGKAT DAERAH (RENJA OPD)
PUSKESMAS KAIBON KAB. MADIUN
TAHUN 2024**

| NO | KODE | URUSAN / BIDANG URUSAN / PROGRAM / KEGIATAN / SUB KEGIATAN | INDIKATOR PROGRAM / KEGIATAN / SUB KEGIATAN | TARGET AKHIR PERIODE RENSTRA OPD | REALISASI CAPAIAN RENJA OPD TAHUN 2022 | PRAKIRAAN CAPAIAN TARGET RENJA OPD TAHUN 2023 | CAPAIAN KINERJA DAN KERANGKA PENDANAAN | | | | | KELOMPOK SASARAN | PRAKIRAAN MAJU RENCANA TAHUN 2025 | | PERANGKAT DAERAH PENANGGUNG JAWAB | |
|----|-----------------|---|---|--|---|---|--|-------------------------|--|----------------------|-----------|--|--------------------------------------|---------------------|--------------------------------------|------------------|
| | | | | | | | TARGET 2024 | PAGU INDIKATIF (Rp) | LOKASI | SUMBER DANA | PRIORITAS | | TARGET | PAGU INDIKATIF (Rp) | | |
| | | | | | | | | | | | NASIONAL | | | | | DAERAH |
| 1 | 2 | 3 | 4 | 5 | 6 | 7 | 8 | 9 | 10 | 11 | 12 | 13 | 14 | 15 | 16 | 17 |
| | | PUSKESMAS KAIBON | | | | | | 1.828.677.984,00 | | | | | | | 1.828.677.984,00 | |
| | 1 | URUSAN PEMERINTAHAN WAJIB YANG BERKAITAN DENGAN PELAYANAN DASAR | | | | | | 1.828.677.984,00 | | | | | | | 1.828.677.984,00 | |
| | 1.02 | URUSAN PEMERINTAHAN BIDANG KESEHATAN | | | | | | 1.828.677.984,00 | | | | | | | 1.828.677.984,00 | |
| 1. | 1.02.01 | PROGRAM PENUNJANG URUSAN PEMERINTAHAN DAERAH KABUPATEN/KOTA | - | 60,10 nilai | | | - | 1.143.938.825,00 | | | | | | - | 1.143.938.825,00 | |
| | 1.02.01.2.10 | Peningkatan Pelayanan BLUD | - | 96,67 % | | | - | 1.143.938.825,00 | | | - | PP3 - Peningkatan Kualitas Pendidikan, Kesehatan, Produktivitas dan Daya Saing Ketenagakerjaan serta Penguatan Ketahanan Bencana dan kualitas lingkungan Hidup | - | - | 1.143.938.825,00 | PUSKESMAS KAIBON |
| | 1.02.01.2.10.01 | Pelayanan dan Penunjang Pelayanan BLUD | | | | | | | | | | | | | | |
| | | | <i>Jumlah BLUD yang Menyediakan Pelayanan dan Penunjang Pelayanan</i> | 2 Unit Kerja | | | 0 Unit Kerja | 1.143.938.825,00 | - Kab. Madiun, Semua Kecamatan, Semua Kel/Desa | PENDAPATAN DARI BLUD | - | PP3 - Peningkatan Kualitas Pendidikan, Kesehatan, Produktivitas dan Daya Saing Ketenagakerjaan serta Penguatan Ketahanan Bencana dan kualitas lingkungan Hidup | - | 0 Unit Kerja | 1.143.938.825,00 | PUSKESMAS KAIBON |
| 2. | 1.02.02 | PROGRAM PEMENUHAN UPAYA KESEHATAN PERORANGAN DAN UPAYA KESEHATAN MASYARAKAT | - | 10 persen | | | - | 668.196.109,00 | | | | | | - | 668.196.109,00 | |

| NO | KODE | URUSAN / BIDANG URUSAN / PROGRAM / KEGIATAN / SUB KEGIATAN | INDIKATOR PROGRAM / KEGIATAN / SUB KEGIATAN | TARGET AKHIR PERIODE RENSTRA OPD | REALISASI CAPAIAN RENJA OPD TAHUN 2022 | PRAKIRAAN CAPAIAN TARGET RENJA OPD TAHUN 2023 | CAPAIAN KINERJA DAN KERANGKA PENDANAAN | | | | | | KELOMPOK SASARAN | PRAKIRAAN MAJU RENCANA TAHUN 2025 | | PERANGKAT DAERAH PENANGGUNG JAWAB |
|----|-----------------|--|---|--|---|---|--|---------------------|--|-------------------------|-----------|---|---------------------|--------------------------------------|---------------------|--------------------------------------|
| | | | | | | | TARGET 2024 | PAGU INDIKATIF (Rp) | LOKASI | SUMBER DANA | PRIORITAS | | | TARGET | PAGU INDIKATIF (Rp) | |
| | | | | | | | | | | | NASIONAL | DAERAH | | | | |
| 1 | 2 | 3 | 4 | 5 | 6 | 7 | 8 | 9 | 10 | 11 | 12 | 13 | 14 | 15 | 16 | 17 |
| | 1.02.02.2.02 | Penyediaan Layanan Kesehatan untuk UKM dan UKP Rujukan Tingkat Daerah Kabupaten/Kota | - | 100 % | | | - | 668.196.109,00 | | | - | PP3 - Peningkatan Kualitas Pendidikan, Kesehatan, Produktivitas dan Daya Saing Ketenagakerjaan serta Peningkatan Kemiskinan P.D.6 Penguatan ketahanan Bencana dan kualitas lingkungan Hidup | - | - | 668.196.109,00 | PUSKESMAS KAIBON |
| | 1.02.02.2.02.01 | Pengelolaan Pelayanan Kesehatan Ibu Hamil | | | | | | | | | | | | | | |
| | | | <i>Jumlah Ibu Hamil yang Mendapatkan Pelayanan Kesehatan Sesuai Standar</i> | 8797 Orang | | | 0 Orang | 64.593.018,00 | - Kab. Madiun, Semua Kecamatan, Semua Kel/Desa | DAK NON FISIK-BOKKB-BOK | - | PP3 - Peningkatan Kualitas Pendidikan, Kesehatan, Produktivitas dan Daya Saing Ketenagakerjaan serta Peningkatan Kemiskinan P.D.6 Penguatan ketahanan Bencana dan kualitas lingkungan Hidup | - | 0 Orang | 64.593.018,00 | PUSKESMAS KAIBON |
| | 1.02.02.2.02.04 | Pengelolaan Pelayanan Kesehatan Balita | | | | | | | | | | | | | | |
| | | | <i>Jumlah Balita yang Mendapatkan Pelayanan Kesehatan Sesuai Standar</i> | 40994 Orang | | | 0 Orang | 31.554.750,00 | - Kab. Madiun, Semua Kecamatan, Semua Kel/Desa | DAK NON FISIK-BOKKB-BOK | - | PP3 - Peningkatan Kualitas Pendidikan, Kesehatan, Produktivitas dan Daya Saing Ketenagakerjaan serta Peningkatan Kemiskinan P.D.6 Penguatan ketahanan Bencana dan kualitas lingkungan Hidup | - | 0 Orang | 31.554.750,00 | PUSKESMAS KAIBON |

| NO | KODE | URUSAN / BIDANG URUSAN / PROGRAM / KEGIATAN / SUB KEGIATAN | INDIKATOR PROGRAM / KEGIATAN / SUB KEGIATAN | TARGET AKHIR PERIODE RENSTRA OPD | REALISASI CAPAIAN RENJA OPD TAHUN 2022 | PRAKIRAAN CAPAIAN TARGET RENJA OPD TAHUN 2023 | CAPAIAN KINERJA DAN KERANGKA PENDANAAN | | | | | | KELOMPOK SASARAN | PRAKIRAAN MAJU RENCANA TAHUN 2025 | | PERANGKAT DAERAH PENANGGUNG JAWAB |
|----|-----------------|---|--|--|---|---|--|---------------------|--|-------------------------|-----------|---|---------------------|--------------------------------------|---------------------|--------------------------------------|
| | | | | | | | TARGET 2024 | PAGU INDIKATIF (Rp) | LOKASI | SUMBER DANA | PRIORITAS | | | TARGET | PAGU INDIKATIF (Rp) | |
| | | | | | | | | | | | NASIONAL | DAERAH | | | | |
| 1 | 2 | 3 | 4 | 5 | 6 | 7 | 8 | 9 | 10 | 11 | 12 | 13 | 14 | 15 | 16 | 17 |
| | 1.02.02.2.02.05 | Pengelolaan Pelayanan Kesehatan pada Usia Pendidikan Dasar | | | | | | | | | | | | | | |
| | | | <i>Jumlah Anak Usia Pendidikan Dasar yang Mendapatkan Pelayanan Kesehatan Sesuai Standar</i> | 75245 Orang | | | 0 Orang | 19.425.000,00 | - Kab. Madiun, Semua Kecamatan, Semua Kel/Desa | DAK NON FISIK-BOKKB-BOK | - | PP3 - Peningkatan Kualitas Pendidikan, Kesehatan, Produktivitas dan Daya Saing Ketahanan serta Penguatan Kemiskinan P.D.6 Penguatan ketahanan Bencana dan kualitas lingkungan Hidup | - | 0 Orang | 19.425.000,00 | PUSKESMAS KAIBON |
| | 1.02.02.2.02.07 | Pengelolaan Pelayanan Kesehatan pada Usia Lanjut | | | | | | | | | | | | | | |
| | | | <i>Jumlah Penduduk Usia Lanjut yang Mendapatkan Pelayanan Kesehatan Sesuai Standar</i> | 97 Orang | | | 0 Orang | 32.250.000,00 | - Kab. Madiun, Semua Kecamatan, Semua Kel/Desa | DAK NON FISIK-BOKKB-BOK | - | PP3 - Peningkatan Kualitas Pendidikan, Kesehatan, Produktivitas dan Daya Saing Ketahanan serta Penguatan Kemiskinan P.D.6 Penguatan ketahanan Bencana dan kualitas lingkungan Hidup | - | 0 Orang | 32.250.000,00 | PUSKESMAS KAIBON |
| | 1.02.02.2.02.11 | Pengelolaan Pelayanan Kesehatan Orang Terduga Tuberkulosis | | | | | | | | | | | | | | |

| NO | KODE | URUSAN / BIDANG URUSAN / PROGRAM / KEGIATAN / SUB KEGIATAN | INDIKATOR PROGRAM / KEGIATAN / SUB KEGIATAN | TARGET AKHIR PERIODE RENSTRA OPD | REALISASI CAPAIAN RENJA OPD TAHUN 2022 | PRAKIRAAN CAPAIAN TARGET RENJA OPD TAHUN 2023 | CAPAIAN KINERJA DAN KERANGKA PENDANAAN | | | | | KELOMPOK SASARAN | PRAKIRAAN MAJU RENCANA TAHUN 2025 | | PERANGKAT DAERAH PENANGGUNG JAWAB | |
|----|-----------------|---|--|--|---|---|--|---------------------|--|-------------------------|-----------|---|--------------------------------------|---------------------|--------------------------------------|------------------|
| | | | | | | | TARGET 2024 | PAGU INDIKATIF (Rp) | LOKASI | SUMBER DANA | PRIORITAS | | TARGET | PAGU INDIKATIF (Rp) | | |
| | | | | | | | | | | | NASIONAL | | | | | DAERAH |
| 1 | 2 | 3 | 4 | 5 | 6 | 7 | 8 | 9 | 10 | 11 | 12 | 13 | 14 | 15 | 16 | 17 |
| | | | <i>Jumlah Orang Terduga Menderita Tuberkulosis yang Mendapatkan Pelayanan Sesuai Standar</i> | 7,260 Orang | | | 0 Orang | 9.450.000,00 | - Kab. Madiun, Semua Kecamatan, Semua Kel/Desa | DAK NON FISIK-BOKKB-BOK | - | PP3 - Peningkatan Kualitas Pendidikan, Kesehatan, Produktivitas dan Daya Saing Ketenagakerjaan serta Peningkatan Kemiskinan P.D.6 Penguatan ketahanan Bencana dan kualitas lingkungan Hidup | - | 0 Orang | 9.450.000,00 | PUSKESMAS KAIBON |
| | 1.02.02.2.02.15 | Pengelolaan Pelayanan Kesehatan Gizi Masyarakat | | | | | | | | | | | | | | |
| | | | <i>Jumlah Dokumen Hasil Pengelolaan Pelayanan Kesehatan Gizi Masyarakat</i> | 2 Dokumen | | | 0 Dokumen | 280.165.954,00 | - Kab. Madiun, Semua Kecamatan, Semua Kel/Desa | DAK NON FISIK-BOKKB-BOK | - | PP3 - Peningkatan Kualitas Pendidikan, Kesehatan, Produktivitas dan Daya Saing Ketenagakerjaan serta Peningkatan Kemiskinan P.D.6 Penguatan ketahanan Bencana dan kualitas lingkungan Hidup | - | 0 Dokumen | 280.165.954,00 | PUSKESMAS KAIBON |
| | 1.02.02.2.02.16 | Pengelolaan Pelayanan Kesehatan Kerja dan Olahraga | | | | | | | | | | | | | | |
| | | | <i>Jumlah Dokumen Hasil Pengelolaan Pelayanan Kesehatan Kerja dan Olahraga</i> | 2 Dokumen | | | 0 Dokumen | 11.919.187,00 | - Kab. Madiun, Semua Kecamatan, Semua Kel/Desa | DAK NON FISIK-BOKKB-BOK | - | PP3 - Peningkatan Kualitas Pendidikan, Kesehatan, Produktivitas dan Daya Saing Ketenagakerjaan serta Peningkatan Kemiskinan P.D.6 Penguatan ketahanan Bencana dan kualitas lingkungan Hidup | - | 0 Dokumen | 11.919.187,00 | PUSKESMAS KAIBON |

| NO | KODE | URUSAN / BIDANG URUSAN / PROGRAM / KEGIATAN / SUB KEGIATAN | INDIKATOR PROGRAM / KEGIATAN / SUB KEGIATAN | TARGET AKHIR PERIODE RENSTRA OPD | REALISASI CAPAIAN RENJA OPD TAHUN 2022 | PRAKIRAAN CAPAIAN TARGET RENJA OPD TAHUN 2023 | CAPAIAN KINERJA DAN KERANGKA PENDANAAN | | | | | | KELOMPOK SASARAN | PRAKIRAAN MAJU RENCANA TAHUN 2025 | | PERANGKAT DAERAH PENANGGUNG JAWAB |
|----|-----------------|---|--|--|---|---|--|---------------------|---|-----------------------------|-----------|---|---------------------|--------------------------------------|---------------------|--------------------------------------|
| | | | | | | | TARGET 2024 | PAGU INDIKATIF (Rp) | LOKASI | SUMBER DANA | PRIORITAS | | | TARGET | PAGU INDIKATIF (Rp) | |
| | | | | | | | | | | | NASIONAL | DAERAH | | | | |
| 1 | 2 | 3 | 4 | 5 | 6 | 7 | 8 | 9 | 10 | 11 | 12 | 13 | 14 | 15 | 16 | 17 |
| | 1.02.02.2.02.17 | Pengelolaan Pelayanan Kesehatan Lingkungan | | | | | | | | | | | | | | |
| | | | <i>Jumlah Dokumen Hasil Pengelolaan Pelayanan Kesehatan Lingkungan</i> | 5 Dokumen | | | 0 Dokumen | 15.750.000,00 | - Kab. Madiun, Semua Kecamatan, Semua Kel/Desa | DAK NON FISIK- BOKKB-BOK | - | PP3 - Peningkatan Kualitas Pendidikan, Kesehatan, Produktivitas dan Daya Saing Ketenagakerjaan serta Peningkatan Kemiskinan P.D.6 Penguatan ketahanan Bencana dan kualitas lingkungan Hidup | - | 0 Dokumen | 15.750.000,00 | PUSKESMAS KAIBON |
| | 1.02.02.2.02.18 | Pengelolaan Pelayanan Promosi Kesehatan | | | | | | | | | | | | | | |
| | | | <i>Jumlah Dokumen Hasil Pengelolaan Pelayanan Promosi Kesehatan</i> | 2 Dokumen | | | 0 Dokumen | 38.070.900,00 | - Kab. Madiun, Semua Kecamatan, Semua Kel/Desa | DAK NON FISIK- BOKKB-BOK | - | PP3 - Peningkatan Kualitas Pendidikan, Kesehatan, Produktivitas dan Daya Saing Ketenagakerjaan serta Peningkatan Kemiskinan P.D.6 Penguatan ketahanan Bencana dan kualitas lingkungan Hidup | - | 0 Dokumen | 38.070.900,00 | PUSKESMAS KAIBON |
| | 1.02.02.2.02.20 | Pengelolaan Surveilans Kesehatan | | | | | | | | | | | | | | |

| NO | KODE | URUSAN / BIDANG URUSAN / PROGRAM / KEGIATAN / SUB KEGIATAN | INDIKATOR PROGRAM / KEGIATAN / SUB KEGIATAN | TARGET AKHIR PERIODE RENSTRA OPD | REALISASI CAPAIAN RENJA OPD TAHUN 2022 | PRAKIRAAN CAPAIAN TARGET RENJA OPD TAHUN 2023 | CAPAIAN KINERJA DAN KERANGKA PENDANAAN | | | | | | KELOMPOK SASARAN | PRAKIRAAN MAJU RENCANA TAHUN 2025 | | PERANGKAT DAERAH PENANGGUNG JAWAB |
|----|-----------------|---|--|--|---|---|--|---------------------|---|-----------------------------|-----------|---|---------------------|--------------------------------------|---------------------|--------------------------------------|
| | | | | | | | TARGET 2024 | PAGU INDIKATIF (Rp) | LOKASI | SUMBER DANA | PRIORITAS | | | TARGET | PAGU INDIKATIF (Rp) | |
| | | | | | | | | | | | NASIONAL | DAERAH | | | | |
| 1 | 2 | 3 | 4 | 5 | 6 | 7 | 8 | 9 | 10 | 11 | 12 | 13 | 14 | 15 | 16 | 17 |
| | | | <i>Jumlah Dokumen Hasil Pengelolaan Surveilans Kesehatan</i> | 13 Dokumen | | | 0 Dokumen | 22.045.500,00 | - Kab. Madiun, Semua Kecamatan, Semua Kel/Desa | DAK NON FISIK- BOKKB-BOK | - | PP3 - Peni ngkatan Kualitas Pendidikan, Kesehatan, Produktivita s dan Daya Saing Kete ragakerjaa n serta Pen gentasan Kemiskinan P.D.6 Penguatan ketahanan Bencana dan kualitas lingkungan Hidup | - | 0 Dokumen | 22.045.500,00 | PUSKESMAS KAIBON |
| | 1.02.02.2.02.22 | Pengelolaan Pelayanan Kesehatan Jiwa dan NAPZA | | | | | | | | | | | | | | |
| | | | <i>Jumlah Penyalahguna NAPZA yang Mendapatkan Pelayanan Kesehatan</i> | 4 Orang | | | 0 Orang | 8.700.000,00 | - Kab. Madiun, Semua Kecamatan, Semua Kel/Desa | DAK NON FISIK- BOKKB-BOK | - | PP3 - Peni ngkatan Kualitas Pendidikan, Kesehatan, Produktivita s dan Daya Saing Kete ragakerjaa n serta Pen gentasan Kemiskinan P.D.6 Penguatan ketahanan Bencana dan kualitas lingkungan Hidup | - | 0 Orang | 8.700.000,00 | PUSKESMAS KAIBON |
| | 1.02.02.2.02.25 | Pelayanan Kesehatan Penyakit Menular dan Tidak Menular | | | | | | | | | | | | | | |
| | | | <i>Jumlah Dokumen Hasil Pelayanan Kesehatan Penyakit Menular dan Tidak Menular</i> | 12 Dokumen | | | 0 Dokumen | 41.775.000,00 | - Kab. Madiun, Semua Kecamatan, Semua Kel/Desa | DAK NON FISIK- BOKKB-BOK | - | PP3 - Peni ngkatan Kualitas Pendidikan, Kesehatan, Produktivita s dan Daya Saing Kete ragakerjaa n serta Pen gentasan Kemiskinan P.D.6 Penguatan ketahanan Bencana dan kualitas lingkungan Hidup | - | 0 Dokumen | 41.775.000,00 | PUSKESMAS KAIBON |

| NO | KODE | URUSAN / BIDANG URUSAN / PROGRAM / KEGIATAN / SUB KEGIATAN | INDIKATOR PROGRAM / KEGIATAN / SUB KEGIATAN | TARGET AKHIR PERIODE RENSTRA OPD | REALISASI CAPAIAN RENJA OPD TAHUN 2022 | PRAKIRAAN CAPAIAN TARGET RENJA OPD TAHUN 2023 | CAPAIAN KINERJA DAN KERANGKA PENDANAAN | | | | | KELOMPOK SASARAN | PRAKIRAAN MAJU RENCANA TAHUN 2025 | | PERANGKAT DAERAH PENANGGUNG JAWAB | |
|----|-----------------|---|---|--|---|---|--|----------------------|---|-----------------------------|-----------|---|--------------------------------------|---------------------|--------------------------------------|------------------|
| | | | | | | | TARGET 2024 | PAGU INDIKATIF (Rp) | LOKASI | SUMBER DANA | PRIORITAS | | TARGET | PAGU INDIKATIF (Rp) | | |
| | | | | | | | | | | | NASIONAL | | | | | DAERAH |
| 1 | 2 | 3 | 4 | 5 | 6 | 7 | 8 | 9 | 10 | 11 | 12 | 13 | 14 | 15 | 16 | 17 |
| | 1.02.02.2.02.33 | Operasional Pelayanan Puskesmas | | | | | | | | | | | | | | |
| | | | <i>Jumlah Dokumen Operasional Pelayanan Puskesmas</i> | | | | 0 Dokumen | 92.496.800,00 | - Kab. Madiun, Semua Kecamatan, Semua Kel/Desa | DAK NON FISIK- BOKKB-BOK | - | PP3 - Peningkatan Kualitas Pendidikan, Kesehatan, Produktivitas dan Daya Saing Ketenagakerjaan serta Peningkatan Kemiskinan P.D.6 Penguatan ketahanan Bencana dan kualitas lingkungan Hidup | - | 0 Dokumen | 92.496.800,00 | PUSKESMAS KAIBON |
| 3. | 1.02.05 | PROGRAM PEMBERDAYAAN MASYARAKAT BIDANG KESEHATAN | - | 100 persen | | | - | 16.543.050,00 | | | | | | - | 16.543.050,00 | |
| | 1.02.05.2.03 | Pengembangan dan Pelaksanaan Upaya Kesehatan Bersumber Daya Masyarakat (UKBM) Tingkat Daerah Kabupaten/Kota | - | 100 % | | | - | 16.543.050,00 | | | - | PP3 - Peningkatan Kualitas Pendidikan, Kesehatan, Produktivitas dan Daya Saing Ketenagakerjaan serta Peningkatan Kemiskinan P.D.6 Penguatan ketahanan Bencana dan kualitas lingkungan Hidup | - | - | 16.543.050,00 | PUSKESMAS KAIBON |
| | 1.02.05.2.03.01 | Bimbingan Teknis dan Supervisi Pengembangan dan Pelaksanaan Upaya Kesehatan Bersumber Daya Masyarakat (UKBM) | | | | | | | | | | | | | | |

| NO | KODE | URUSAN / BIDANG URUSAN / PROGRAM / KEGIATAN / SUB KEGIATAN | INDIKATOR PROGRAM / KEGIATAN / SUB KEGIATAN | TARGET AKHIR PERIODE RENSTRA OPD | REALISASI CAPAIAN RENJA OPD TAHUN 2022 | PRAKIRAAN CAPAIAN TARGET RENJA OPD TAHUN 2023 | CAPAIAN KINERJA DAN KERANGKA PENDANAAN | | | | | KELOMPOK SASARAN | PRAKIRAAN MAJU RENCANA TAHUN 2025 | | PERANGKAT DAERAH PENANGGUNG JAWAB | |
|--------------------|------|---|---|--|---|---|--|-------------------------|---|-----------------------------|-----------|---|--------------------------------------|---------------------|--------------------------------------|------------------|
| | | | | | | | TARGET 2024 | PAGU INDIKATIF (Rp) | LOKASI | SUMBER DANA | PRIORITAS | | TARGET | PAGU INDIKATIF (Rp) | | |
| | | | | | | | | | | | NASIONAL | | | | | DAERAH |
| 1 | 2 | 3 | 4 | 5 | 6 | 7 | 8 | 9 | 10 | 11 | 12 | 13 | 14 | 15 | 16 | 17 |
| | | | <i>Jumlah Dokumen Hasil Bimbingan Teknis dan Supervisi Upaya Kesehatan Bersumber Daya Masyarakat (UKBM)</i> | | | | 0 Dokumen | 16.543.050,00 | - Kab. Madiun, Semua Kecamatan, Semua Kel/Desa | DAK NON FISIK- BOKKB-BOK | - | PP3 - Peningkatan Kualitas Pendidikan, Kesehatan, Produktivitas dan Daya Saing Ketenagakerjaan serta Peningkatan Kemiskinan P.D.6 Penguatan ketahanan Bencana dan kualitas lingkungan Hidup | - | 0 Dokumen | 16.543.050,00 | PUSKESMAS KAIBON |
| J U M L A H | | | | | | | | 1.828.677.984,00 | | | | | | | 1.828.677.984,00 | |

**RENCANA KERJA ORGANISASI PERANGKAT DAERAH (RENJA OPD)
PUSKESMAS MLILIR KAB. MADIUN
TAHUN 2024**

| NO | KODE | URUSAN / BIDANG URUSAN / PROGRAM / KEGIATAN / SUB KEGIATAN | INDIKATOR PROGRAM / KEGIATAN / SUB KEGIATAN | TARGET AKHIR PERIODE RENSTRA OPD | REALISASI CAPAIAN RENJA OPD TAHUN 2022 | PRAKIRAAN CAPAIAN TARGET RENJA OPD TAHUN 2023 | CAPAIAN KINERJA DAN KERANGKA PENDANAAN | | | | | KELOMPOK SASARAN | PRAKIRAAN MAJU RENCANA TAHUN 2025 | | PERANGKAT DAERAH PENANGGUNG JAWAB | |
|----|-----------------|---|---|--|---|---|--|-------------------------|--|----------------------|-----------|--|--------------------------------------|---------------------|--------------------------------------|------------------|
| | | | | | | | TARGET 2024 | PAGU INDIKATIF (Rp) | LOKASI | SUMBER DANA | PRIORITAS | | TARGET | PAGU INDIKATIF (Rp) | | |
| | | | | | | | | | | | NASIONAL | | | | | DAERAH |
| 1 | 2 | 3 | 4 | 5 | 6 | 7 | 8 | 9 | 10 | 11 | 12 | 13 | 14 | 15 | 16 | 17 |
| | | PUSKESMAS MLILIR | | | | | | 1.028.659.772,00 | | | | | | | 1.028.659.772,00 | |
| | 1 | URUSAN PEMERINTAHAN WAJIB YANG BERKAITAN DENGAN PELAYANAN DASAR | | | | | | 1.028.659.772,00 | | | | | | | 1.028.659.772,00 | |
| | 1.02 | URUSAN PEMERINTAHAN BIDANG KESEHATAN | | | | | | 1.028.659.772,00 | | | | | | | 1.028.659.772,00 | |
| 1. | 1.02.01 | PROGRAM PENUNJANG URUSAN PEMERINTAHAN DAERAH KABUPATEN/KOTA | - | 60,10 nilai | | | - | 540.000.000,00 | | | | | | - | 540.000.000,00 | |
| | 1.02.01.2.10 | Peningkatan Pelayanan BLUD | - | 92 % | | | - | 540.000.000,00 | | | - | PP3 - Peningkatan Kualitas Pendidikan, Kesehatan, Produktivitas dan Daya Saing Ketenagakerjaan serta Penguatan Ketahanan Bencana dan kualitas lingkungan Hidup | - | - | 540.000.000,00 | PUSKESMAS MLILIR |
| | 1.02.01.2.10.01 | Pelayanan dan Penunjang Pelayanan BLUD | | | | | | | | | | | | | | |
| | | | <i>Jumlah BLUD yang Menyediakan Pelayanan dan Penunjang Pelayanan</i> | 2 Unit Kerja | | | 0 Unit Kerja | 540.000.000,00 | - Kab. Madiun, Semua Kecamatan, Semua Kel/Desa | PENDAPATAN DARI BLUD | - | PP3 - Peningkatan Kualitas Pendidikan, Kesehatan, Produktivitas dan Daya Saing Ketenagakerjaan serta Penguatan Ketahanan Bencana dan kualitas lingkungan Hidup | - | 0 Unit Kerja | 540.000.000,00 | PUSKESMAS MLILIR |
| 2. | 1.02.02 | PROGRAM PEMENUHAN UPAYA KESEHATAN PERORANGAN DAN UPAYA KESEHATAN MASYARAKAT | - | 10 persen | | | - | 473.914.772,00 | | | | | | - | 473.914.772,00 | |

| NO | KODE | URUSAN / BIDANG URUSAN / PROGRAM / KEGIATAN / SUB KEGIATAN | INDIKATOR PROGRAM / KEGIATAN / SUB KEGIATAN | TARGET AKHIR PERIODE RENSTRA OPD | REALISASI CAPAIAN RENJA OPD TAHUN 2022 | PRAKIRAAN CAPAIAN TARGET RENJA OPD TAHUN 2023 | CAPAIAN KINERJA DAN KERANGKA PENDANAAN | | | | | | KELOMPOK SASARAN | PRAKIRAAN MAJU RENCANA TAHUN 2025 | | PERANGKAT DAERAH PENANGGUNG JAWAB |
|----|-----------------|--|---|--|---|---|--|---------------------|--|-------------------------|-----------|---|---------------------|--------------------------------------|---------------------|--------------------------------------|
| | | | | | | | TARGET 2024 | PAGU INDIKATIF (Rp) | LOKASI | SUMBER DANA | PRIORITAS | | | TARGET | PAGU INDIKATIF (Rp) | |
| | | | | | | | | | | | NASIONAL | DAERAH | | | | |
| 1 | 2 | 3 | 4 | 5 | 6 | 7 | 8 | 9 | 10 | 11 | 12 | 13 | 14 | 15 | 16 | 17 |
| | 1.02.02.2.02 | Penyediaan Layanan Kesehatan untuk UKM dan UKP Rujukan Tingkat Daerah Kabupaten/Kota | - | 100 % | | | - | 473.914.772,00 | | | - | PP3 - Peningkatan Kualitas Pendidikan, Kesehatan, Produktivitas dan Daya Saing Ketenagakerjaan serta Peningkatan Kemiskinan P.D.6 Penguatan ketahanan Bencana dan kualitas lingkungan Hidup | - | - | 473.914.772,00 | PUSKESMAS MLILIR |
| | 1.02.02.2.02.01 | Pengelolaan Pelayanan Kesehatan Ibu Hamil | | | | | | | | | | | | | | |
| | | | <i>Jumlah Ibu Hamil yang Mendapatkan Pelayanan Kesehatan Sesuai Standar</i> | 8797 Orang | | | 0 Orang | 38.764.500,00 | - Kab. Madiun, Semua Kecamatan, Semua Kel/Desa | DAK NON FISIK-BOKKB-BOK | - | PP3 - Peningkatan Kualitas Pendidikan, Kesehatan, Produktivitas dan Daya Saing Ketenagakerjaan serta Peningkatan Kemiskinan P.D.6 Penguatan ketahanan Bencana dan kualitas lingkungan Hidup | - | 0 Orang | 38.764.500,00 | PUSKESMAS MLILIR |
| | 1.02.02.2.02.04 | Pengelolaan Pelayanan Kesehatan Balita | | | | | | | | | | | | | | |
| | | | <i>Jumlah Balita yang Mendapatkan Pelayanan Kesehatan Sesuai Standar</i> | 40994 Orang | | | 0 Orang | 5.625.000,00 | - Kab. Madiun, Semua Kecamatan, Semua Kel/Desa | DAK NON FISIK-BOKKB-BOK | - | PP3 - Peningkatan Kualitas Pendidikan, Kesehatan, Produktivitas dan Daya Saing Ketenagakerjaan serta Peningkatan Kemiskinan P.D.6 Penguatan ketahanan Bencana dan kualitas lingkungan Hidup | - | 0 Orang | 5.625.000,00 | PUSKESMAS MLILIR |

| NO | KODE | URUSAN / BIDANG URUSAN / PROGRAM / KEGIATAN / SUB KEGIATAN | INDIKATOR PROGRAM / KEGIATAN / SUB KEGIATAN | TARGET AKHIR PERIODE RENSTRA OPD | REALISASI CAPAIAN RENJA OPD TAHUN 2022 | PRAKIRAAN CAPAIAN TARGET RENJA OPD TAHUN 2023 | CAPAIAN KINERJA DAN KERANGKA PENDANAAN | | | | | | KELOMPOK SASARAN | PRAKIRAAN MAJU RENCANA TAHUN 2025 | | PERANGKAT DAERAH PENANGGUNG JAWAB |
|----|-----------------|---|--|--|---|---|--|---------------------|--|-------------------------|-----------|--|---------------------|--------------------------------------|---------------------|--------------------------------------|
| | | | | | | | TARGET 2024 | PAGU INDIKATIF (Rp) | LOKASI | SUMBER DANA | PRIORITAS | | | TARGET | PAGU INDIKATIF (Rp) | |
| | | | | | | | | | | | NASIONAL | DAERAH | | | | |
| 1 | 2 | 3 | 4 | 5 | 6 | 7 | 8 | 9 | 10 | 11 | 12 | 13 | 14 | 15 | 16 | 17 |
| | 1.02.02.2.02.05 | Pengelolaan Pelayanan Kesehatan pada Usia Pendidikan Dasar | | | | | | | | | | | | | | |
| | | | <i>Jumlah Anak Usia Pendidikan Dasar yang Mendapatkan Pelayanan Kesehatan Sesuai Standar</i> | 75245 Orang | | | 0 Orang | 36.450.000,00 | - Kab. Madiun, Semua Kecamatan, Semua Kel/Desa | DAK NON FISIK-BOKKB-BOK | - | PP3 - Peningkatan Kualitas Pendidikan, Kesehatan, Produktivitas dan Daya Saing Keternagakerjaan serta Penguatan Kemiskinan P.D.6 Penguatan ketahanan Bencana dan kualitas lingkungan Hidup | - | 0 Orang | 36.450.000,00 | PUSKESMAS MLILIR |
| | 1.02.02.2.02.07 | Pengelolaan Pelayanan Kesehatan pada Usia Lanjut | | | | | | | | | | | | | | |
| | | | <i>Jumlah Penduduk Usia Lanjut yang Mendapatkan Pelayanan Kesehatan Sesuai Standar</i> | 97 Orang | | | 0 Orang | 45.000.000,00 | - Kab. Madiun, Semua Kecamatan, Semua Kel/Desa | DAK NON FISIK-BOKKB-BOK | - | PP3 - Peningkatan Kualitas Pendidikan, Kesehatan, Produktivitas dan Daya Saing Keternagakerjaan serta Penguatan Kemiskinan P.D.6 Penguatan ketahanan Bencana dan kualitas lingkungan Hidup | - | 0 Orang | 45.000.000,00 | PUSKESMAS MLILIR |
| | 1.02.02.2.02.10 | Pengelolaan Pelayanan Kesehatan Orang dengan Gangguan Jiwa Berat | | | | | | | | | | | | | | |

| NO | KODE | URUSAN / BIDANG URUSAN / PROGRAM / KEGIATAN / SUB KEGIATAN | INDIKATOR PROGRAM / KEGIATAN / SUB KEGIATAN | TARGET AKHIR PERIODE RENSTRA OPD | REALISASI CAPAIAN RENJA OPD TAHUN 2022 | PRAKIRAAN CAPAIAN TARGET RENJA OPD TAHUN 2023 | CAPAIAN KINERJA DAN KERANGKA PENDANAAN | | | | | KELOMPOK SASARAN | PRAKIRAAN MAJU RENCANA TAHUN 2025 | | PERANGKAT DAERAH PENANGGUNG JAWAB | |
|----|-----------------|---|--|--|---|---|--|---------------------|--|-------------------------|-----------|---|--------------------------------------|---------------------|--------------------------------------|------------------|
| | | | | | | | TARGET 2024 | PAGU INDIKATIF (Rp) | LOKASI | SUMBER DANA | PRIORITAS | | TARGET | PAGU INDIKATIF (Rp) | | |
| | | | | | | | | | | | NASIONAL | | | | | DAERAH |
| 1 | 2 | 3 | 4 | 5 | 6 | 7 | 8 | 9 | 10 | 11 | 12 | 13 | 14 | 15 | 16 | 17 |
| | | | <i>Jumlah Orang yang Mendapatkan Pelayanan Kesehatan Orang dengan Gangguan Jiwa Berat Sesuai Standar</i> | 1,312 Orang | | | 0 Orang | 7.200.000,00 | - Kab. Madiun, Semua Kecamatan, Semua Kel/Desa | DAK NON FISIK-BOKKB-BOK | - | PP3 - Peningkatan Kualitas Pendidikan, Kesehatan, Produktivitas dan Daya Saing Ketenagakerjaan serta Peningkatan Kemiskinan P.D.6 Penguatan ketahanan Bencana dan kualitas lingkungan Hidup | - | 0 Orang | 7.200.000,00 | PUSKESMAS MLILIR |
| | 1.02.02.2.02.11 | Pengelolaan Pelayanan Kesehatan Orang Terduga Tuberkulosis | | | | | | | | | | | | | | |
| | | | <i>Jumlah Orang Terduga Menderita Tuberkulosis yang Mendapatkan Pelayanan Sesuai Standar</i> | 7,260 Orang | | | 0 Orang | 3.600.000,00 | - Kab. Madiun, Semua Kecamatan, Semua Kel/Desa | DAK NON FISIK-BOKKB-BOK | - | PP3 - Peningkatan Kualitas Pendidikan, Kesehatan, Produktivitas dan Daya Saing Ketenagakerjaan serta Peningkatan Kemiskinan P.D.6 Penguatan ketahanan Bencana dan kualitas lingkungan Hidup | - | 0 Orang | 3.600.000,00 | PUSKESMAS MLILIR |
| | 1.02.02.2.02.12 | Pengelolaan Pelayanan Kesehatan Orang dengan Risiko Terinfeksi HIV | | | | | | | | | | | | | | |
| | | | <i>Jumlah Orang Terduga Menderita HIV yang Mendapatkan Pelayanan Sesuai Standar</i> | 9090 Orang | | | 0 Orang | 4.800.000,00 | - Kab. Madiun, Semua Kecamatan, Semua Kel/Desa | DAK NON FISIK-BOKKB-BOK | - | PP3 - Peningkatan Kualitas Pendidikan, Kesehatan, Produktivitas dan Daya Saing Ketenagakerjaan serta Peningkatan Kemiskinan P.D.6 Penguatan ketahanan Bencana dan kualitas lingkungan Hidup | - | 0 Orang | 4.800.000,00 | PUSKESMAS MLILIR |

| NO | KODE | URUSAN / BIDANG URUSAN / PROGRAM / KEGIATAN / SUB KEGIATAN | INDIKATOR PROGRAM / KEGIATAN / SUB KEGIATAN | TARGET AKHIR PERIODE RENSTRA OPD | REALISASI CAPAIAN RENJA OPD TAHUN 2022 | PRAKIRAAN CAPAIAN TARGET RENJA OPD TAHUN 2023 | CAPAIAN KINERJA DAN KERANGKA PENDANAAN | | | | | KELOMPOK SASARAN | PRAKIRAAN MAJU RENCANA TAHUN 2025 | | PERANGKAT DAERAH PENANGGUNG JAWAB | |
|----|-----------------|---|--|--|---|---|--|---------------------|--|-------------------------|-----------|---|--------------------------------------|---------------------|--------------------------------------|------------------|
| | | | | | | | TARGET 2024 | PAGU INDIKATIF (Rp) | LOKASI | SUMBER DANA | PRIORITAS | | TARGET | PAGU INDIKATIF (Rp) | | |
| | | | | | | | | | | | NASIONAL | | | | | DAERAH |
| 1 | 2 | 3 | 4 | 5 | 6 | 7 | 8 | 9 | 10 | 11 | 12 | 13 | 14 | 15 | 16 | 17 |
| | 1.02.02.2.02.14 | Pengelolaan Pelayanan Kesehatan bagi Penduduk Terdampak Krisis Kesehatan Akibat Bencana dan/atau Berpotensi Bencana | | | | | | | | | | | | | | |
| | | | <i>Jumlah Dokumen Hasil Pengelolaan Pelayanan Kesehatan bagi Penduduk Terdampak Krisis Kesehatan Akibat Bencana dan/atau Berpotensi Bencana Sesuai Standar</i> | | | | 0 Dokumen | 2.400.000,00 | - Kab. Madiun, Semua Kecamatan, Semua Kel/Desa | DAK NON FISIK-BOKKB-BOK | - | PP3 - Peningkatan Kualitas Pendidikan, Kesehatan, Produktivitas dan Daya Saing Ketahanan serta Penguatan Kemiskinan P.D.6 Penguatan ketahanan Bencana dan kualitas lingkungan Hidup | - | 0 Dokumen | 2.400.000,00 | PUSKESMAS MLILIR |
| | 1.02.02.2.02.15 | Pengelolaan Pelayanan Kesehatan Gizi Masyarakat | | | | | | | | | | | | | | |
| | | | <i>Jumlah Dokumen Hasil Pengelolaan Pelayanan Kesehatan Gizi Masyarakat</i> | 2 Dokumen | | | 0 Dokumen | 120.244.653,00 | - Kab. Madiun, Semua Kecamatan, Semua Kel/Desa | DAK NON FISIK-BOKKB-BOK | - | PP3 - Peningkatan Kualitas Pendidikan, Kesehatan, Produktivitas dan Daya Saing Ketahanan serta Penguatan Kemiskinan P.D.6 Penguatan ketahanan Bencana dan kualitas lingkungan Hidup | - | 0 Dokumen | 120.244.653,00 | PUSKESMAS MLILIR |
| | 1.02.02.2.02.16 | Pengelolaan Pelayanan Kesehatan Kerja dan Olahraga | | | | | | | | | | | | | | |

| NO | KODE | URUSAN / BIDANG URUSAN / PROGRAM / KEGIATAN / SUB KEGIATAN | INDIKATOR PROGRAM / KEGIATAN / SUB KEGIATAN | TARGET AKHIR PERIODE RENSTRA OPD | REALISASI CAPAIAN RENJA OPD TAHUN 2022 | PRAKIRAAN CAPAIAN TARGET RENJA OPD TAHUN 2023 | CAPAIAN KINERJA DAN KERANGKA PENDANAAN | | | | | | KELOMPOK SASARAN | PRAKIRAAN MAJU RENCANA TAHUN 2025 | | PERANGKAT DAERAH PENANGGUNG JAWAB |
|----|-----------------|---|--|--|---|---|--|---------------------|--|-------------------------|-----------|---|---------------------|--------------------------------------|---------------------|--------------------------------------|
| | | | | | | | TARGET 2024 | PAGU INDIKATIF (Rp) | LOKASI | SUMBER DANA | PRIORITAS | | | TARGET | PAGU INDIKATIF (Rp) | |
| | | | | | | | | | | | NASIONAL | DAERAH | | | | |
| 1 | 2 | 3 | 4 | 5 | 6 | 7 | 8 | 9 | 10 | 11 | 12 | 13 | 14 | 15 | 16 | 17 |
| | | | <i>Jumlah Dokumen Hasil Pengelolaan Pelayanan Kesehatan Kerja dan Olahraga</i> | 2 Dokumen | | | 0 Dokumen | 1.800.000,00 | - Kab. Madiun, Semua Kecamatan, Semua Kel/Desa | DAK NON FISIK-BOKKB-BOK | - | PP3 - Peningkatan Kualitas Pendidikan, Kesehatan, Produktivitas dan Daya Saing Ketenagakerjaan serta Peningkatan Kemiskinan P.D.6 Penguatan ketahanan Bencana dan kualitas lingkungan Hidup | - | 0 Dokumen | 1.800.000,00 | PUSKESMAS MLILIR |
| | 1.02.02.2.02.17 | Pengelolaan Pelayanan Kesehatan Lingkungan | | | | | | | | | | | | | | |
| | | | <i>Jumlah Dokumen Hasil Pengelolaan Pelayanan Kesehatan Lingkungan</i> | 5 Dokumen | | | 0 Dokumen | 5.250.000,00 | - Kab. Madiun, Semua Kecamatan, Semua Kel/Desa | DAK NON FISIK-BOKKB-BOK | - | PP3 - Peningkatan Kualitas Pendidikan, Kesehatan, Produktivitas dan Daya Saing Ketenagakerjaan serta Peningkatan Kemiskinan P.D.6 Penguatan ketahanan Bencana dan kualitas lingkungan Hidup | - | 0 Dokumen | 5.250.000,00 | PUSKESMAS MLILIR |
| | 1.02.02.2.02.18 | Pengelolaan Pelayanan Promosi Kesehatan | | | | | | | | | | | | | | |
| | | | <i>Jumlah Dokumen Hasil Pengelolaan Pelayanan Promosi Kesehatan</i> | 2 Dokumen | | | 0 Dokumen | 19.999.069,00 | - Kab. Madiun, Semua Kecamatan, Semua Kel/Desa | DAK NON FISIK-BOKKB-BOK | - | PP3 - Peningkatan Kualitas Pendidikan, Kesehatan, Produktivitas dan Daya Saing Ketenagakerjaan serta Peningkatan Kemiskinan P.D.6 Penguatan ketahanan Bencana dan kualitas lingkungan Hidup | - | 0 Dokumen | 19.999.069,00 | PUSKESMAS MLILIR |

| NO | KODE | URUSAN / BIDANG URUSAN / PROGRAM / KEGIATAN / SUB KEGIATAN | INDIKATOR PROGRAM / KEGIATAN / SUB KEGIATAN | TARGET AKHIR PERIODE RENSTRA OPD | REALISASI CAPAIAN RENJA OPD TAHUN 2022 | PRAKIRAAN CAPAIAN TARGET RENJA OPD TAHUN 2023 | CAPAIAN KINERJA DAN KERANGKA PENDANAAN | | | | | | KELOMPOK SASARAN | PRAKIRAAN MAJU RENCANA TAHUN 2025 | | PERANGKAT DAERAH PENANGGUNG JAWAB |
|----|-----------------|---|---|--|---|---|--|---------------------|---|-----------------------------|-----------|---|---------------------|--------------------------------------|---------------------|--------------------------------------|
| | | | | | | | TARGET 2024 | PAGU INDIKATIF (Rp) | LOKASI | SUMBER DANA | PRIORITAS | | | TARGET | PAGU INDIKATIF (Rp) | |
| | | | | | | | | | | | NASIONAL | DAERAH | | | | |
| 1 | 2 | 3 | 4 | 5 | 6 | 7 | 8 | 9 | 10 | 11 | 12 | 13 | 14 | 15 | 16 | 17 |
| | 1.02.02.2.02.20 | Pengelolaan Surveilans Kesehatan | | | | | | | | | | | | | | |
| | | | <i>Jumlah Dokumen Hasil Pengelolaan Surveilans Kesehatan</i> | 13 Dokumen | | | 0 Dokumen | 11.400.000,00 | - Kab. Madiun, Semua Kecamatan, Semua Kel/Desa | DAK NON FISIK- BOKKB-BOK | - | PP3 - Peningkatan Kualitas Pendidikan, Kesehatan, Produktivitas dan Daya Saing Ketenagakerjaan serta Peningkatan Kemiskinan P.D.6 Penguatan ketahanan Bencana dan kualitas lingkungan Hidup | - | 0 Dokumen | 11.400.000,00 | PUSKESMAS MLILIR |
| | 1.02.02.2.02.22 | Pengelolaan Pelayanan Kesehatan Jiwa dan NAPZA | | | | | | | | | | | | | | |
| | | | <i>Jumlah Penyalahguna NAPZA yang Mendapatkan Pelayanan Kesehatan</i> | 4 Orang | | | 0 Orang | 12.150.000,00 | - Kab. Madiun, Semua Kecamatan, Semua Kel/Desa | DAK NON FISIK- BOKKB-BOK | - | PP3 - Peningkatan Kualitas Pendidikan, Kesehatan, Produktivitas dan Daya Saing Ketenagakerjaan serta Peningkatan Kemiskinan P.D.6 Penguatan ketahanan Bencana dan kualitas lingkungan Hidup | - | 0 Orang | 12.150.000,00 | PUSKESMAS MLILIR |
| | 1.02.02.2.02.25 | Pelayanan Kesehatan Penyakit Menular dan Tidak Menular | | | | | | | | | | | | | | |

| NO | KODE | URUSAN / BIDANG URUSAN / PROGRAM / KEGIATAN / SUB KEGIATAN | INDIKATOR PROGRAM / KEGIATAN / SUB KEGIATAN | TARGET AKHIR PERIODE RENSTRA OPD | REALISASI CAPAIAN RENJA OPD TAHUN 2022 | PRAKIRAAN CAPAIAN TARGET RENJA OPD TAHUN 2023 | CAPAIAN KINERJA DAN KERANGKA PENDANAAN | | | | | KELOMPOK SASARAN | PRAKIRAAN MAJU RENCANA TAHUN 2025 | | PERANGKAT DAERAH PENANGGUNG JAWAB | |
|----|-----------------|---|---|----------------------------------|--|---|--|---------------------|--|-------------------------|-----------|---|-----------------------------------|---------------------|-----------------------------------|------------------|
| | | | | | | | TARGET 2024 | PAGU INDIKATIF (Rp) | LOKASI | SUMBER DANA | PRIORITAS | | TARGET | PAGU INDIKATIF (Rp) | | |
| | | | | | | | | | | | NASIONAL | | | | | DAERAH |
| 1 | 2 | 3 | 4 | 5 | 6 | 7 | 8 | 9 | 10 | 11 | 12 | 13 | 14 | 15 | 16 | 17 |
| | | | <i>Jumlah Dokumen Hasil Pelayanan Kesehatan Penyakit Menular dan Tidak Menular</i> | 12 Dokumen | | | 0 Dokumen | 46.882.800,00 | - Kab. Madiun, Semua Kecamatan, Semua Kel/Desa | DAK NON FISIK-BOKKB-BOK | - | PP3 - Peningkatan Kualitas Pendidikan, Kesehatan, Produktivitas dan Daya Saing Ketenagakerjaan serta Penguatan Ketahanan Kemiskinan P.D.6 Penguatan ketahanan Bencana dan kualitas lingkungan Hidup | - | 0 Dokumen | 46.882.800,00 | PUSKESMAS MLILIR |
| | 1.02.02.2.02.28 | Pengambilan dan Pengiriman Spesimen Penyakit Potensial KLB ke Laboratorium Rujukan/Nasional | | | | | | | | | | | | | | |
| | | | <i>Jumlah Spesimen Penyakit Potensial Kejadian Luar Biasa (KLB) ke Laboratorium Rujukan/Nasional yang Didistribusikan</i> | 34 Paket | | | 0 Paket | 1.500.000,00 | - Kab. Madiun, Semua Kecamatan, Semua Kel/Desa | DAK NON FISIK-BOKKB-BOK | - | PP3 - Peningkatan Kualitas Pendidikan, Kesehatan, Produktivitas dan Daya Saing Ketenagakerjaan serta Penguatan Ketahanan Kemiskinan P.D.6 Penguatan ketahanan Bencana dan kualitas lingkungan Hidup | - | 0 Paket | 1.500.000,00 | PUSKESMAS MLILIR |
| | 1.02.02.2.02.33 | Operasional Pelayanan Puskesmas | | | | | | | | | | | | | | |
| | | | <i>Jumlah Dokumen Operasional Pelayanan Puskesmas</i> | | | | 0 Dokumen | 100.948.750,00 | - Kab. Madiun, Semua Kecamatan, Semua Kel/Desa | DAK NON FISIK-BOKKB-BOK | - | PP3 - Peningkatan Kualitas Pendidikan, Kesehatan, Produktivitas dan Daya Saing Ketenagakerjaan serta Penguatan Ketahanan Kemiskinan P.D.6 Penguatan ketahanan Bencana dan kualitas lingkungan Hidup | - | 0 Dokumen | 100.948.750,00 | PUSKESMAS MLILIR |

| NO | KODE | URUSAN / BIDANG URUSAN / PROGRAM / KEGIATAN / SUB KEGIATAN | INDIKATOR PROGRAM / KEGIATAN / SUB KEGIATAN | TARGET AKHIR PERIODE RENSTRA OPD | REALISASI CAPAIAN RENJA OPD TAHUN 2022 | PRAKIRAAN CAPAIAN TARGET RENJA OPD TAHUN 2023 | CAPAIAN KINERJA DAN KERANGKA PENDANAAN | | | | | KELOMPOK SASARAN | PRAKIRAAN MAJU RENCANA TAHUN 2025 | | PERANGKAT DAERAH PENANGGUNG JAWAB | |
|----|-----------------|--|--|--|---|---|--|---------------------|---|-----------------------------|-----------|---|--------------------------------------|---------------------|--------------------------------------|------------------|
| | | | | | | | TARGET 2024 | PAGU INDIKATIF (Rp) | LOKASI | SUMBER DANA | PRIORITAS | | TARGET | PAGU INDIKATIF (Rp) | | |
| | | | | | | | | | | | NASIONAL | | | | | DAERAH |
| 1 | 2 | 3 | 4 | 5 | 6 | 7 | 8 | 9 | 10 | 11 | 12 | 13 | 14 | 15 | 16 | 17 |
| | 1.02.02.2.02.36 | Investigasi Awal Kejadian Tidak Diharapkan (Kejadian Ikutan Pasca Imunisasi dan Pemberian Obat Massal) | | | | | | | | | | | | | | |
| | | | <i>Jumlah Laporan Hasil Investigasi Awal Kejadian Tidak Diharapkan (Kejadian Ikutan Pasca Imunisasi dan Pemberian Obat Massal)</i> | | | | 0 Laporan | 900.000,00 | - Kab. Madiun, Semua Kecamatan, Semua Kel/Desa | DAK NON FISIK- BOKKB-BOK | - | PP3 - Peni ngkatan Kualitas Pendidikan, Kesehatan, Produktivita s dan Daya Saing Kete ragakerjaa n serta Pen gentasan Kemiskinan P.D.6 Penguatan ketahanan Bencana dan kualitas lingkungan Hidup | - | 0 Laporan | 900.000,00 | PUSKESMAS MLILIR |
| | 1.02.02.2.02.40 | Pengelolaan pelayanan kesehatan orang dengan Tuberkulosis | | | | | | | | | | | | | | |
| | | | <i>Jumlah orang dengan Tuberkulosis yang mendapatkan pelayanan kesehatan sesuai standar</i> | | | | 0 Orang | 7.200.000,00 | - Kab. Madiun, Semua Kecamatan, Semua Kel/Desa | DAK NON FISIK- BOKKB-BOK | - | PP3 - Peni ngkatan Kualitas Pendidikan, Kesehatan, Produktivita s dan Daya Saing Kete ragakerjaa n serta Pen gentasan Kemiskinan P.D.6 Penguatan ketahanan Bencana dan kualitas lingkungan Hidup | - | 0 Orang | 7.200.000,00 | PUSKESMAS MLILIR |
| | 1.02.02.2.02.42 | Pengelolaan pelayanan kesehatan Malaria | | | | | | | | | | | | | | |

| NO | KODE | URUSAN / BIDANG URUSAN / PROGRAM / KEGIATAN / SUB KEGIATAN | INDIKATOR PROGRAM / KEGIATAN / SUB KEGIATAN | TARGET AKHIR PERIODE RENSTRA OPD | REALISASI CAPAIAN RENJA OPD TAHUN 2022 | PRAKIRAAN CAPAIAN TARGET RENJA OPD TAHUN 2023 | CAPAIAN KINERJA DAN KERANGKA PENDANAAN | | | | | | KELOMPOK SASARAN | PRAKIRAAN MAJU RENCANA TAHUN 2025 | | PERANGKAT DAERAH PENANGGUNG JAWAB |
|----|-----------------|---|--|--|---|---|--|----------------------|---|-----------------------------|-----------|---|---------------------|--------------------------------------|----------------------|--------------------------------------|
| | | | | | | | TARGET 2024 | PAGU INDIKATIF (Rp) | LOKASI | SUMBER DANA | PRIORITAS | | | TARGET | PAGU INDIKATIF (Rp) | |
| | | | | | | | | | | | NASIONAL | DAERAH | | | | |
| 1 | 2 | 3 | 4 | 5 | 6 | 7 | 8 | 9 | 10 | 11 | 12 | 13 | 14 | 15 | 16 | 17 |
| | | | <i>Jumlah orang yang mendapatkan pelayanan kehatan malaria</i> | | | | 0 Orang | 1.800.000,00 | - Kab. Madiun, Semua Kecamatan, Semua Kel/Desa | DAK NON FISIK- BOKKB-BOK | - | PP3 - Peningkatan Kualitas Pendidikan, Kesehatan, Produktivitas dan Daya Saing Ketenagakerjaan serta Peningkatan Kemiskinan P.D.6 Penguatan ketahanan Bencana dan kualitas lingkungan Hidup | - | 0 Orang | 1.800.000,00 | PUSKESMAS MLILIR |
| 3. | 1.02.05 | PROGRAM PEMBERDAYAAN MASYARAKAT BIDANG KESEHATAN | - | 100 persen | | | - | 14.745.000,00 | | | | | | - | 14.745.000,00 | |
| | 1.02.05.2.03 | Pengembangan dan Pelaksanaan Upaya Kesehatan Bersumber Daya Masyarakat (UKBM) Tingkat Daerah Kabupaten/Kota | - | 100 % | | | - | 14.745.000,00 | | | - | PP3 - Peningkatan Kualitas Pendidikan, Kesehatan, Produktivitas dan Daya Saing Ketenagakerjaan serta Peningkatan Kemiskinan P.D.6 Penguatan ketahanan Bencana dan kualitas lingkungan Hidup | - | - | 14.745.000,00 | PUSKESMAS MLILIR |
| | 1.02.05.2.03.01 | Bimbingan Teknis dan Supervisi Pengembangan dan Pelaksanaan Upaya Kesehatan Bersumber Daya Masyarakat (UKBM) | | | | | | | | | | | | | | |

| NO | KODE | URUSAN / BIDANG URUSAN / PROGRAM / KEGIATAN / SUB KEGIATAN | INDIKATOR PROGRAM / KEGIATAN / SUB KEGIATAN | TARGET AKHIR PERIODE RENSTRA OPD | REALISASI CAPAIAN RENJA OPD TAHUN 2022 | PRAKIRAAN CAPAIAN TARGET RENJA OPD TAHUN 2023 | CAPAIAN KINERJA DAN KERANGKA PENDANAAN | | | | | KELOMPOK SASARAN | PRAKIRAAN MAJU RENCANA TAHUN 2025 | | PERANGKAT DAERAH PENANGGUNG JAWAB | |
|--------------------|------|---|---|--|---|---|--|-------------------------|---|-----------------------------|-----------|---|--------------------------------------|---------------------|--------------------------------------|------------------|
| | | | | | | | TARGET 2024 | PAGU INDIKATIF (Rp) | LOKASI | SUMBER DANA | PRIORITAS | | TARGET | PAGU INDIKATIF (Rp) | | |
| | | | | | | | | | | | NASIONAL | | | | | DAERAH |
| 1 | 2 | 3 | 4 | 5 | 6 | 7 | 8 | 9 | 10 | 11 | 12 | 13 | 14 | 15 | 16 | 17 |
| | | | <i>Jumlah Dokumen Hasil Bimbingan Teknis dan Supervisi Upaya Kesehatan Bersumber Daya Masyarakat (UKBM)</i> | | | | 0 Dokumen | 14.745.000,00 | - Kab. Madiun, Semua Kecamatan, Semua Kel/Desa | DAK NON FISIK- BOKKB-BOK | - | PP3 - Peningkatan Kualitas Pendidikan, Kesehatan, Produktivitas dan Daya Saing Ketenagakerjaan serta Peningkatan Kemiskinan P.D.6 Penguatan ketahanan Bencana dan kualitas lingkungan Hidup | - | 0 Dokumen | 14.745.000,00 | PUSKESMAS MLILIR |
| J U M L A H | | | | | | | | 1.028.659.772,00 | | | | | | | 1.028.659.772,00 | |

**RENCANA KERJA ORGANISASI PERANGKAT DAERAH (RENJA OPD)
PUSKESMAS BANGUNSARI KAB. MADIUN
TAHUN 2024**

| NO | KODE | URUSAN / BIDANG URUSAN / PROGRAM / KEGIATAN / SUB KEGIATAN | INDIKATOR PROGRAM / KEGIATAN / SUB KEGIATAN | TARGET AKHIR PERIODE RENSTRA OPD | REALISASI CAPAIAN RENJA OPD TAHUN 2022 | PRAKIRAAN CAPAIAN TARGET RENJA OPD TAHUN 2023 | CAPAIAN KINERJA DAN KERANGKA PENDANAAN | | | | | KELOMPOK SASARAN | PRAKIRAAN MAJU RENCANA TAHUN 2025 | | PERANGKAT DAERAH PENANGGUNG JAWAB | |
|----|-----------------|---|---|--|---|---|--|-------------------------|--|----------------------|-----------|--|--------------------------------------|---------------------|--------------------------------------|----------------------|
| | | | | | | | TARGET 2024 | PAGU INDIKATIF (Rp) | LOKASI | SUMBER DANA | PRIORITAS | | TARGET | PAGU INDIKATIF (Rp) | | |
| | | | | | | | | | | | NASIONAL | | | | | DAERAH |
| 1 | 2 | 3 | 4 | 5 | 6 | 7 | 8 | 9 | 10 | 11 | 12 | 13 | 14 | 15 | 16 | 17 |
| | | PUSKESMAS BANGUNSARI | | | | | | 1.870.436.417,00 | | | | | | | 1.870.436.417,00 | |
| | 1 | URUSAN PEMERINTAHAN WAJIB YANG BERKAITAN DENGAN PELAYANAN DASAR | | | | | | 1.870.436.417,00 | | | | | | | 1.870.436.417,00 | |
| | 1.02 | URUSAN PEMERINTAHAN BIDANG KESEHATAN | | | | | | 1.870.436.417,00 | | | | | | | 1.870.436.417,00 | |
| 1. | 1.02.01 | PROGRAM PENUNJANG URUSAN PEMERINTAHAN DAERAH KABUPATEN/KOTA | - | 60,10 nilai | | | - | 1.127.301.138,00 | | | | | | - | 1.127.301.138,00 | |
| | 1.02.01.2.10 | Peningkatan Pelayanan BLUD | - | 92 % | | | - | 1.127.301.138,00 | | | - | PP3 - Peningkatan Kualitas Pendidikan, Kesehatan, Produktivitas dan Daya Saing Ketenagakerjaan serta Penguatan Ketahanan Bencana dan kualitas lingkungan Hidup | - | - | 1.127.301.138,00 | PUSKESMAS BANGUNSARI |
| | 1.02.01.2.10.01 | Pelayanan dan Penunjang Pelayanan BLUD | | | | | | | | | | | | | | |
| | | | <i>Jumlah BLUD yang Menyediakan Pelayanan dan Penunjang Pelayanan</i> | 2 Unit Kerja | | | 0 Unit Kerja | 1.127.301.138,00 | - Kab. Madiun, Semua Kecamatan, Semua Kel/Desa | PENDAPATAN DARI BLUD | - | PP3 - Peningkatan Kualitas Pendidikan, Kesehatan, Produktivitas dan Daya Saing Ketenagakerjaan serta Penguatan Ketahanan Bencana dan kualitas lingkungan Hidup | - | 0 Unit Kerja | 1.127.301.138,00 | PUSKESMAS BANGUNSARI |
| 2. | 1.02.02 | PROGRAM PEMENUHAN UPAYA KESEHATAN PERORANGAN DAN UPAYA KESEHATAN MASYARAKAT | - | 10 persen | | | - | 724.321.292,00 | | | | | | - | 724.321.292,00 | |

| NO | KODE | URUSAN / BIDANG URUSAN / PROGRAM / KEGIATAN / SUB KEGIATAN | INDIKATOR PROGRAM / KEGIATAN / SUB KEGIATAN | TARGET AKHIR PERIODE RENSTRA OPD | REALISASI CAPAIAN RENJA OPD TAHUN 2022 | PRAKIRAAN CAPAIAN TARGET RENJA OPD TAHUN 2023 | CAPAIAN KINERJA DAN KERANGKA PENDANAAN | | | | | | KELOMPOK SASARAN | PRAKIRAAN MAJU RENCANA TAHUN 2025 | | PERANGKAT DAERAH PENANGGUNG JAWAB |
|----|-----------------|--|---|--|---|---|--|---------------------|--|-------------------------|-----------|---|---------------------|--------------------------------------|---------------------|--------------------------------------|
| | | | | | | | TARGET 2024 | PAGU INDIKATIF (Rp) | LOKASI | SUMBER DANA | PRIORITAS | | | TARGET | PAGU INDIKATIF (Rp) | |
| | | | | | | | | | | | NASIONAL | DAERAH | | | | |
| 1 | 2 | 3 | 4 | 5 | 6 | 7 | 8 | 9 | 10 | 11 | 12 | 13 | 14 | 15 | 16 | 17 |
| | 1.02.02.2.02 | Penyediaan Layanan Kesehatan untuk UKM dan UKP Rujukan Tingkat Daerah Kabupaten/Kota | - | 100 % | | | - | 724.321.292,00 | | | - | PP3 - Peningkatan Kualitas Pendidikan, Kesehatan, Produktivitas dan Daya Saing Ketenagakerjaan serta Peningkatan Kemiskinan P.D.6 Penguatan ketahanan Bencana dan kualitas lingkungan Hidup | - | - | 724.321.292,00 | PUSKESMAS BANGUNSARI |
| | 1.02.02.2.02.01 | Pengelolaan Pelayanan Kesehatan Ibu Hamil | | | | | | | | | | | | | | |
| | | | <i>Jumlah Ibu Hamil yang Mendapatkan Pelayanan Kesehatan Sesuai Standar</i> | 8797 Orang | | | 0 Orang | 35.313.000,00 | - Kab. Madiun, Semua Kecamatan, Semua Kel/Desa | DAK NON FISIK-BOKKB-BOK | - | PP3 - Peningkatan Kualitas Pendidikan, Kesehatan, Produktivitas dan Daya Saing Ketenagakerjaan serta Peningkatan Kemiskinan P.D.6 Penguatan ketahanan Bencana dan kualitas lingkungan Hidup | - | 0 Orang | 35.313.000,00 | PUSKESMAS BANGUNSARI |
| | 1.02.02.2.02.04 | Pengelolaan Pelayanan Kesehatan Balita | | | | | | | | | | | | | | |
| | | | <i>Jumlah Balita yang Mendapatkan Pelayanan Kesehatan Sesuai Standar</i> | 40994 Orang | | | 0 Orang | 5.400.000,00 | - Kab. Madiun, Semua Kecamatan, Semua Kel/Desa | DAK NON FISIK-BOKKB-BOK | - | PP3 - Peningkatan Kualitas Pendidikan, Kesehatan, Produktivitas dan Daya Saing Ketenagakerjaan serta Peningkatan Kemiskinan P.D.6 Penguatan ketahanan Bencana dan kualitas lingkungan Hidup | - | 0 Orang | 5.400.000,00 | PUSKESMAS BANGUNSARI |

| NO | KODE | URUSAN / BIDANG URUSAN / PROGRAM / KEGIATAN / SUB KEGIATAN | INDIKATOR PROGRAM / KEGIATAN / SUB KEGIATAN | TARGET AKHIR PERIODE RENSTRA OPD | REALISASI CAPAIAN RENJA OPD TAHUN 2022 | PRAKIRAAN CAPAIAN TARGET RENJA OPD TAHUN 2023 | CAPAIAN KINERJA DAN KERANGKA PENDANAAN | | | | | | KELOMPOK SASARAN | PRAKIRAAN MAJU RENCANA TAHUN 2025 | | PERANGKAT DAERAH PENANGGUNG JAWAB |
|----|-----------------|---|--|--|---|---|--|---------------------|--|-------------------------|-----------|---|---------------------|--------------------------------------|---------------------|--------------------------------------|
| | | | | | | | TARGET 2024 | PAGU INDIKATIF (Rp) | LOKASI | SUMBER DANA | PRIORITAS | | | TARGET | PAGU INDIKATIF (Rp) | |
| | | | | | | | | | | | NASIONAL | DAERAH | | | | |
| 1 | 2 | 3 | 4 | 5 | 6 | 7 | 8 | 9 | 10 | 11 | 12 | 13 | 14 | 15 | 16 | 17 |
| | 1.02.02.2.02.05 | Pengelolaan Pelayanan Kesehatan pada Usia Pendidikan Dasar | | | | | | | | | | | | | | |
| | | | <i>Jumlah Anak Usia Pendidikan Dasar yang Mendapatkan Pelayanan Kesehatan Sesuai Standar</i> | 75245 Orang | | | 0 Orang | 23.116.200,00 | - Kab. Madiun, Semua Kecamatan, Semua Kel/Desa | DAK NON FISIK-BOKKB-BOK | - | PP3 - Peningkatan Kualitas Pendidikan, Kesehatan, Produktivitas dan Daya Saing Ketenagakerjaan serta Penguatan Kemiskinan P.D.6 Penguatan ketahanan Bencana dan kualitas lingkungan Hidup | - | 0 Orang | 23.116.200,00 | PUSKESMAS BANGUNSARI |
| | 1.02.02.2.02.06 | Pengelolaan Pelayanan Kesehatan pada Usia Produktif | | | | | | | | | | | | | | |
| | | | <i>Jumlah Penduduk Usia Produktif yang Mendapatkan Pelayanan Kesehatan Sesuai Standar</i> | 421,574 Orang | | | 0 Orang | 2.400.000,00 | - Kab. Madiun, Semua Kecamatan, Semua Kel/Desa | DAK NON FISIK-BOKKB-BOK | - | PP3 - Peningkatan Kualitas Pendidikan, Kesehatan, Produktivitas dan Daya Saing Ketenagakerjaan serta Penguatan Kemiskinan P.D.6 Penguatan ketahanan Bencana dan kualitas lingkungan Hidup | - | 0 Orang | 2.400.000,00 | PUSKESMAS BANGUNSARI |
| | 1.02.02.2.02.07 | Pengelolaan Pelayanan Kesehatan pada Usia Lanjut | | | | | | | | | | | | | | |

| NO | KODE | URUSAN / BIDANG URUSAN / PROGRAM / KEGIATAN / SUB KEGIATAN | INDIKATOR PROGRAM / KEGIATAN / SUB KEGIATAN | TARGET AKHIR PERIODE RENSTRA OPD | REALISASI CAPAIAN RENJA OPD TAHUN 2022 | PRAKIRAAN CAPAIAN TARGET RENJA OPD TAHUN 2023 | CAPAIAN KINERJA DAN KERANGKA PENDANAAN | | | | | | KELOMPOK SASARAN | PRAKIRAAN MAJU RENCANA TAHUN 2025 | | PERANGKAT DAERAH PENANGGUNG JAWAB |
|----|-----------------|---|--|--|---|---|--|---------------------|--|-------------------------|-----------|---|---------------------|--------------------------------------|---------------------|--------------------------------------|
| | | | | | | | TARGET 2024 | PAGU INDIKATIF (Rp) | LOKASI | SUMBER DANA | PRIORITAS | | | TARGET | PAGU INDIKATIF (Rp) | |
| | | | | | | | | | | | NASIONAL | DAERAH | | | | |
| 1 | 2 | 3 | 4 | 5 | 6 | 7 | 8 | 9 | 10 | 11 | 12 | 13 | 14 | 15 | 16 | 17 |
| | | | <i>Jumlah Penduduk Usia Lanjut yang Mendapatkan Pelayanan Kesehatan Sesuai Standar</i> | 97 Orang | | | 0 Orang | 8.250.000,00 | - Kab. Madiun, Semua Kecamatan, Semua Kel/Desa | DAK NON FISIK-BOKKB-BOK | - | PP3 - Peningkatan Kualitas Pendidikan, Kesehatan, Produktivitas dan Daya Saing Ketenagakerjaan serta Peningkatan Kemiskinan P.D.6 Penguatan ketahanan Bencana dan kualitas lingkungan Hidup | - | 0 Orang | 8.250.000,00 | PUSKESMAS BANGUNSARI |
| | 1.02.02.2.02.10 | Pengelolaan Pelayanan Kesehatan Orang dengan Gangguan Jiwa Berat | | | | | | | | | | | | | | |
| | | | <i>Jumlah Orang yang Mendapatkan Pelayanan Kesehatan Orang dengan Gangguan Jiwa Berat Sesuai Standar</i> | 1,312 Orang | | | 0 Orang | 9.900.000,00 | - Kab. Madiun, Semua Kecamatan, Semua Kel/Desa | DAK NON FISIK-BOKKB-BOK | - | PP3 - Peningkatan Kualitas Pendidikan, Kesehatan, Produktivitas dan Daya Saing Ketenagakerjaan serta Peningkatan Kemiskinan P.D.6 Penguatan ketahanan Bencana dan kualitas lingkungan Hidup | - | 0 Orang | 9.900.000,00 | PUSKESMAS BANGUNSARI |
| | 1.02.02.2.02.11 | Pengelolaan Pelayanan Kesehatan Orang Terduga Tuberkulosis | | | | | | | | | | | | | | |
| | | | <i>Jumlah Orang Terduga Menderita Tuberkulosis yang Mendapatkan Pelayanan Sesuai Standar</i> | 7,260 Orang | | | 0 Orang | 6.600.000,00 | - Kab. Madiun, Semua Kecamatan, Semua Kel/Desa | DAK NON FISIK-BOKKB-BOK | - | PP3 - Peningkatan Kualitas Pendidikan, Kesehatan, Produktivitas dan Daya Saing Ketenagakerjaan serta Peningkatan Kemiskinan P.D.6 Penguatan ketahanan Bencana dan kualitas lingkungan Hidup | - | 0 Orang | 6.600.000,00 | PUSKESMAS BANGUNSARI |

| NO | KODE | URUSAN / BIDANG URUSAN / PROGRAM / KEGIATAN / SUB KEGIATAN | INDIKATOR PROGRAM / KEGIATAN / SUB KEGIATAN | TARGET AKHIR PERIODE RENSTRA OPD | REALISASI CAPAIAN RENJA OPD TAHUN 2022 | PRAKIRAAN CAPAIAN TARGET RENJA OPD TAHUN 2023 | CAPAIAN KINERJA DAN KERANGKA PENDANAAN | | | | | | KELOMPOK SASARAN | PRAKIRAAN MAJU RENCANA TAHUN 2025 | | PERANGKAT DAERAH PENANGGUNG JAWAB |
|----|-----------------|---|---|--|---|---|--|---------------------|--|-------------------------|-----------|---|---------------------|--------------------------------------|---------------------|--------------------------------------|
| | | | | | | | TARGET 2024 | PAGU INDIKATIF (Rp) | LOKASI | SUMBER DANA | PRIORITAS | | | TARGET | PAGU INDIKATIF (Rp) | |
| | | | | | | | | | | | NASIONAL | DAERAH | | | | |
| 1 | 2 | 3 | 4 | 5 | 6 | 7 | 8 | 9 | 10 | 11 | 12 | 13 | 14 | 15 | 16 | 17 |
| | 1.02.02.2.02.12 | Pengelolaan Pelayanan Kesehatan Orang dengan Risiko Terinfeksi HIV | | | | | | | | | | | | | | |
| | | | <i>Jumlah Orang Terduga Menderita HIV yang Mendapatkan Pelayanan Sesuai Standar</i> | 9090 Orang | | | 0 Orang | 15.675.000,00 | - Kab. Madiun, Semua Kecamatan, Semua Kel/Desa | DAK NON FISIK-BOKKB-BOK | - | PP3 - Peningkatan Kualitas Pendidikan, Kesehatan, Produktivitas dan Daya Saing Ketahanan serta Penguatan Kemiskinan P.D.6 Penguatan ketahanan Bencana dan kualitas lingkungan Hidup | - | 0 Orang | 15.675.000,00 | PUSKESMAS BANGUNSARI |
| | 1.02.02.2.02.15 | Pengelolaan Pelayanan Kesehatan Gizi Masyarakat | | | | | | | | | | | | | | |
| | | | <i>Jumlah Dokumen Hasil Pengelolaan Pelayanan Kesehatan Gizi Masyarakat</i> | 2 Dokumen | | | 0 Dokumen | 261.874.203,00 | - Kab. Madiun, Semua Kecamatan, Semua Kel/Desa | DAK NON FISIK-BOKKB-BOK | - | PP3 - Peningkatan Kualitas Pendidikan, Kesehatan, Produktivitas dan Daya Saing Ketahanan serta Penguatan Kemiskinan P.D.6 Penguatan ketahanan Bencana dan kualitas lingkungan Hidup | - | 0 Dokumen | 261.874.203,00 | PUSKESMAS BANGUNSARI |
| | 1.02.02.2.02.16 | Pengelolaan Pelayanan Kesehatan Kerja dan Olahraga | | | | | | | | | | | | | | |

| NO | KODE | URUSAN / BIDANG URUSAN / PROGRAM / KEGIATAN / SUB KEGIATAN | INDIKATOR PROGRAM / KEGIATAN / SUB KEGIATAN | TARGET AKHIR PERIODE RENSTRA OPD | REALISASI CAPAIAN RENJA OPD TAHUN 2022 | PRAKIRAAN CAPAIAN TARGET RENJA OPD TAHUN 2023 | CAPAIAN KINERJA DAN KERANGKA PENDANAAN | | | | | KELOMPOK SASARAN | PRAKIRAAN MAJU RENCANA TAHUN 2025 | | PERANGKAT DAERAH PENANGGUNG JAWAB | |
|----|-----------------|---|--|--|---|---|--|---------------------|--|-------------------------|-----------|---|--------------------------------------|---------------------|--------------------------------------|----------------------|
| | | | | | | | TARGET 2024 | PAGU INDIKATIF (Rp) | LOKASI | SUMBER DANA | PRIORITAS | | TARGET | PAGU INDIKATIF (Rp) | | |
| | | | | | | | | | | | NASIONAL | | | | | DAERAH |
| 1 | 2 | 3 | 4 | 5 | 6 | 7 | 8 | 9 | 10 | 11 | 12 | 13 | 14 | 15 | 16 | 17 |
| | | | <i>Jumlah Dokumen Hasil Pengelolaan Pelayanan Kesehatan Kerja dan Olahraga</i> | 2 Dokumen | | | 0 Dokumen | 7.164.000,00 | - Kab. Madiun, Semua Kecamatan, Semua Kel/Desa | DAK NON FISIK-BOKKB-BOK | - | PP3 - Peningkatan Kualitas Pendidikan, Kesehatan, Produktivitas dan Daya Saing Ketenagakerjaan serta Peningkatan Kemiskinan P.D.6 Penguatan ketahanan Bencana dan kualitas lingkungan Hidup | - | 0 Dokumen | 7.164.000,00 | PUSKESMAS BANGUNSARI |
| | 1.02.02.2.02.17 | Pengelolaan Pelayanan Kesehatan Lingkungan | | | | | | | | | | | | | | |
| | | | <i>Jumlah Dokumen Hasil Pengelolaan Pelayanan Kesehatan Lingkungan</i> | 5 Dokumen | | | 0 Dokumen | 18.150.000,00 | - Kab. Madiun, Semua Kecamatan, Semua Kel/Desa | DAK NON FISIK-BOKKB-BOK | - | PP3 - Peningkatan Kualitas Pendidikan, Kesehatan, Produktivitas dan Daya Saing Ketenagakerjaan serta Peningkatan Kemiskinan P.D.6 Penguatan ketahanan Bencana dan kualitas lingkungan Hidup | - | 0 Dokumen | 18.150.000,00 | PUSKESMAS BANGUNSARI |
| | 1.02.02.2.02.18 | Pengelolaan Pelayanan Promosi Kesehatan | | | | | | | | | | | | | | |
| | | | <i>Jumlah Dokumen Hasil Pengelolaan Pelayanan Promosi Kesehatan</i> | 2 Dokumen | | | 0 Dokumen | 56.671.757,00 | - Kab. Madiun, Semua Kecamatan, Semua Kel/Desa | DAK NON FISIK-BOKKB-BOK | - | PP3 - Peningkatan Kualitas Pendidikan, Kesehatan, Produktivitas dan Daya Saing Ketenagakerjaan serta Peningkatan Kemiskinan P.D.6 Penguatan ketahanan Bencana dan kualitas lingkungan Hidup | - | 0 Dokumen | 56.671.757,00 | PUSKESMAS BANGUNSARI |

| NO | KODE | URUSAN / BIDANG URUSAN / PROGRAM / KEGIATAN / SUB KEGIATAN | INDIKATOR PROGRAM / KEGIATAN / SUB KEGIATAN | TARGET AKHIR PERIODE RENSTRA OPD | REALISASI CAPAIAN RENJA OPD TAHUN 2022 | PRAKIRAAN CAPAIAN TARGET RENJA OPD TAHUN 2023 | CAPAIAN KINERJA DAN KERANGKA PENDANAAN | | | | | KELOMPOK SASARAN | PRAKIRAAN MAJU RENCANA TAHUN 2025 | | PERANGKAT DAERAH PENANGGUNG JAWAB | |
|----|-----------------|---|--|--|---|---|--|---------------------|---|-----------------------------|-----------|---|--------------------------------------|---------------------|--------------------------------------|----------------------|
| | | | | | | | TARGET 2024 | PAGU INDIKATIF (Rp) | LOKASI | SUMBER DANA | PRIORITAS | | TARGET | PAGU INDIKATIF (Rp) | | |
| | | | | | | | | | | | NASIONAL | | | | | DAERAH |
| 1 | 2 | 3 | 4 | 5 | 6 | 7 | 8 | 9 | 10 | 11 | 12 | 13 | 14 | 15 | 16 | 17 |
| | 1.02.02.2.02.20 | Pengelolaan Surveilans Kesehatan | | | | | | | | | | | | | | |
| | | | <i>Jumlah Dokumen Hasil Pengelolaan Surveilans Kesehatan</i> | 13 Dokumen | | | 0 Dokumen | 19.951.515,00 | - Kab. Madiun, Semua Kecamatan, Semua Kel/Desa | DAK NON FISIK- BOKKB-BOK | - | PP3 - Peningkatan Kualitas Pendidikan, Kesehatan, Produktivitas dan Daya Saing Ketenagakerjaan serta Peningkatan Kemiskinan P.D.6 Penguatan ketahanan Bencana dan kualitas lingkungan Hidup | - | 0 Dokumen | 19.951.515,00 | PUSKESMAS BANGUNSARI |
| | 1.02.02.2.02.25 | Pelayanan Kesehatan Penyakit Menular dan Tidak Menular | | | | | | | | | | | | | | |
| | | | <i>Jumlah Dokumen Hasil Pelayanan Kesehatan Penyakit Menular dan Tidak Menular</i> | 12 Dokumen | | | 0 Dokumen | 127.437.297,00 | - Kab. Madiun, Semua Kecamatan, Semua Kel/Desa | DAK NON FISIK- BOKKB-BOK | - | PP3 - Peningkatan Kualitas Pendidikan, Kesehatan, Produktivitas dan Daya Saing Ketenagakerjaan serta Peningkatan Kemiskinan P.D.6 Penguatan ketahanan Bencana dan kualitas lingkungan Hidup | - | 0 Dokumen | 127.437.297,00 | PUSKESMAS BANGUNSARI |
| | 1.02.02.2.02.28 | Pengambilan dan Pengiriman Spesimen Penyakit Potensial KLB ke Laboratorium Rujukan/Nasional | | | | | | | | | | | | | | |

| NO | KODE | URUSAN / BIDANG URUSAN / PROGRAM / KEGIATAN / SUB KEGIATAN | INDIKATOR PROGRAM / KEGIATAN / SUB KEGIATAN | TARGET AKHIR PERIODE RENSTRA OPD | REALISASI CAPAIAN RENJA OPD TAHUN 2022 | PRAKIRAAN CAPAIAN TARGET RENJA OPD TAHUN 2023 | CAPAIAN KINERJA DAN KERANGKA PENDANAAN | | | | | | KELOMPOK SASARAN | PRAKIRAAN MAJU RENCANA TAHUN 2025 | | PERANGKAT DAERAH PENANGGUNG JAWAB |
|----|-----------------|--|--|----------------------------------|--|---|--|---------------------|--|-------------------------|-----------|---|------------------|-----------------------------------|---------------------|-----------------------------------|
| | | | | | | | TARGET 2024 | PAGU INDIKATIF (Rp) | LOKASI | SUMBER DANA | PRIORITAS | | | TARGET | PAGU INDIKATIF (Rp) | |
| | | | | | | | | | | | NASIONAL | DAERAH | | | | |
| 1 | 2 | 3 | 4 | 5 | 6 | 7 | 8 | 9 | 10 | 11 | 12 | 13 | 14 | 15 | 16 | 17 |
| | | | <i>Jumlah Spesimen Penyakit Potensial Kejadian Luar Biasa (KLB) ke Laboratorium Rujukan/Nasional yang Didistribusikan</i> | 34 Paket | | | 0 Paket | 3.540.000,00 | - Kab. Madiun, Semua Kecamatan, Semua Kel/Desa | DAK NON FISIK-BOKKB-BOK | - | PP3 - Peningkatan Kualitas Pendidikan, Kesehatan, Produktivitas dan Daya Saing Ketenagakerjaan serta Peningkatan Kemiskinan P.D.6 Penguatan ketahanan Bencana dan kualitas lingkungan Hidup | - | 0 Paket | 3.540.000,00 | PUSKESMAS BANGUNSARI |
| | 1.02.02.2.02.32 | Operasional Pelayanan Rumah Sakit | | | | | | | | | | | | | | |
| | | | <i>Jumlah Dokumen Operasional Pelayanan Rumah Sakit</i> | | | | 0 Dokumen | 113.878.320,00 | - Kab. Madiun, Semua Kecamatan, Semua Kel/Desa | DAK NON FISIK-BOKKB-BOK | - | PP3 - Peningkatan Kualitas Pendidikan, Kesehatan, Produktivitas dan Daya Saing Ketenagakerjaan serta Peningkatan Kemiskinan P.D.6 Penguatan ketahanan Bencana dan kualitas lingkungan Hidup | - | 0 Dokumen | 113.878.320,00 | PUSKESMAS BANGUNSARI |
| | 1.02.02.2.02.36 | Investigasi Awal Kejadian Tidak Diharapkan (Kejadian Ikutan Pasca Imunisasi dan Pemberian Obat Massal) | | | | | | | | | | | | | | |
| | | | <i>Jumlah Laporan Hasil Investigasi Awal Kejadian Tidak Diharapkan (Kejadian Ikutan Pasca Imunisasi dan Pemberian Obat Massal)</i> | | | | 0 Laporan | 3.600.000,00 | - Kab. Madiun, Semua Kecamatan, Semua Kel/Desa | DAK NON FISIK-BOKKB-BOK | - | PP3 - Peningkatan Kualitas Pendidikan, Kesehatan, Produktivitas dan Daya Saing Ketenagakerjaan serta Peningkatan Kemiskinan P.D.6 Penguatan ketahanan Bencana dan kualitas lingkungan Hidup | - | 0 Laporan | 3.600.000,00 | PUSKESMAS BANGUNSARI |

| NO | KODE | URUSAN / BIDANG URUSAN / PROGRAM / KEGIATAN / SUB KEGIATAN | INDIKATOR PROGRAM / KEGIATAN / SUB KEGIATAN | TARGET AKHIR PERIODE RENSTRA OPD | REALISASI CAPAIAN RENJA OPD TAHUN 2022 | PRAKIRAAN CAPAIAN TARGET RENJA OPD TAHUN 2023 | CAPAIAN KINERJA DAN KERANGKA PENDANAAN | | | | | KELOMPOK SASARAN | PRAKIRAAN MAJU RENCANA TAHUN 2025 | | PERANGKAT DAERAH PENANGGUNG JAWAB | |
|----|-----------------|--|---|--|---|---|--|----------------------|--|-------------------------|-----------|---|--------------------------------------|---------------------|--------------------------------------|----------------------|
| | | | | | | | TARGET 2024 | PAGU INDIKATIF (Rp) | LOKASI | SUMBER DANA | PRIORITAS | | TARGET | PAGU INDIKATIF (Rp) | | |
| | | | | | | | | | | | NASIONAL | | | | | DAERAH |
| 1 | 2 | 3 | 4 | 5 | 6 | 7 | 8 | 9 | 10 | 11 | 12 | 13 | 14 | 15 | 16 | 17 |
| | 1.02.02.2.02.40 | Pengelolaan pelayanan kesehatan orang dengan Tuberkulosis | | | | | | | | | | | | | | |
| | | | <i>Jumlah orang dengan Tuberkulosis yang mendapatkan pelayanan kesehatan sesuai standar</i> | | | | 0 Orang | 5.400.000,00 | - Kab. Madiun, Semua Kecamatan, Semua Kel/Desa | DAK NON FISIK-BOKKB-BOK | - | PP3 - Peningkatan Kualitas Pendidikan, Kesehatan, Produktivitas dan Daya Saing Ketenagakerjaan serta Penguatan Kemiskinan P.D.6 Penguatan ketahanan Bencana dan kualitas lingkungan Hidup | - | 0 Orang | 5.400.000,00 | PUSKESMAS BANGUNSARI |
| 3. | 1.02.05 | PROGRAM PEMBERDAYAAN MASYARAKAT BIDANG KESEHATAN | - | 100 persen | | | - | 18.813.987,00 | | | | | | - | 18.813.987,00 | |
| | 1.02.05.2.03 | Pengembangan dan Pelaksanaan Upaya Kesehatan Bersumber Daya Masyarakat (UKBM) Tingkat Daerah Kabupaten/Kota | - | 100 % | | | - | 18.813.987,00 | | | - | PP3 - Peningkatan Kualitas Pendidikan, Kesehatan, Produktivitas dan Daya Saing Ketenagakerjaan serta Penguatan Kemiskinan P.D.6 Penguatan ketahanan Bencana dan kualitas lingkungan Hidup | - | - | 18.813.987,00 | PUSKESMAS BANGUNSARI |
| | 1.02.05.2.03.01 | Bimbingan Teknis dan Supervisi Pengembangan dan Pelaksanaan Upaya Kesehatan Bersumber Daya Masyarakat (UKBM) | | | | | | | | | | | | | | |

| NO | KODE | URUSAN / BIDANG URUSAN / PROGRAM / KEGIATAN / SUB KEGIATAN | INDIKATOR PROGRAM / KEGIATAN / SUB KEGIATAN | TARGET AKHIR PERIODE RENSTRA OPD | REALISASI CAPAIAN RENJA OPD TAHUN 2022 | PRAKIRAAN CAPAIAN TARGET RENJA OPD TAHUN 2023 | CAPAIAN KINERJA DAN KERANGKA PENDANAAN | | | | | KELOMPOK SASARAN | PRAKIRAAN MAJU RENCANA TAHUN 2025 | | PERANGKAT DAERAH PENANGGUNG JAWAB | |
|--------------------|------|---|---|--|---|---|--|-------------------------|---|-----------------------------|-----------|--|--------------------------------------|---------------------|--------------------------------------|----------------------|
| | | | | | | | TARGET 2024 | PAGU INDIKATIF (Rp) | LOKASI | SUMBER DANA | PRIORITAS | | TARGET | PAGU INDIKATIF (Rp) | | |
| | | | | | | | | | | | NASIONAL | | | | | DAERAH |
| 1 | 2 | 3 | 4 | 5 | 6 | 7 | 8 | 9 | 10 | 11 | 12 | 13 | 14 | 15 | 16 | 17 |
| | | | <i>Jumlah Dokumen Hasil Bimbingan Teknis dan Supervisi Upaya Kesehatan Bersumber Daya Masyarakat (UKBM)</i> | | | | 0 Dokumen | 18.813.987,00 | - Kab. Madiun, Semua Kecamatan, Semua Kel/Desa | DAK NON FISIK- BOKKB-BOK | - | PP3 - Peningkatan Kualitas Pendidikan, Kesehatan, Produktivitas dan Daya Saing Ketenagakerjaan serta Peningkatan Kemiskinan P.D.6 Penguatan ketahanan Bencana dan kualitas lingkungan Hidup | - | 0 Dokumen | 18.813.987,00 | PUSKESMAS BANGUNSARI |
| J U M L A H | | | | | | | | 1.870.436.417,00 | | | | | | | 1.870.436.417,00 | |

**RENCANA KERJA ORGANISASI PERANGKAT DAERAH (RENJA OPD)
PUSKESMAS DAGANGAN KAB. MADIUN
TAHUN 2024**

| NO | KODE | URUSAN / BIDANG URUSAN / PROGRAM / KEGIATAN / SUB KEGIATAN | INDIKATOR PROGRAM / KEGIATAN / SUB KEGIATAN | TARGET AKHIR PERIODE RENSTRA OPD | REALISASI CAPAIAN RENJA OPD TAHUN 2022 | PRAKIRAAN CAPAIAN TARGET RENJA OPD TAHUN 2023 | CAPAIAN KINERJA DAN KERANGKA PENDANAAN | | | | | KELOMPOK SASARAN | PRAKIRAAN MAJU RENCANA TAHUN 2025 | | PERANGKAT DAERAH PENANGGUNG JAWAB | |
|----|-----------------|---|---|--|---|---|--|-------------------------|--|----------------------|-----------|--|--------------------------------------|---------------------|--------------------------------------|--------------------|
| | | | | | | | TARGET 2024 | PAGU INDIKATIF (Rp) | LOKASI | SUMBER DANA | PRIORITAS | | TARGET | PAGU INDIKATIF (Rp) | | |
| | | | | | | | | | | | NASIONAL | | | | | DAERAH |
| 1 | 2 | 3 | 4 | 5 | 6 | 7 | 8 | 9 | 10 | 11 | 12 | 13 | 14 | 15 | 16 | 17 |
| | | PUSKESMAS DAGANGAN | | | | | | 2.509.181.498,00 | | | | | | | 2.509.181.498,00 | |
| | 1 | URUSAN PEMERINTAHAN WAJIB YANG BERKAITAN DENGAN PELAYANAN DASAR | | | | | | 2.509.181.498,00 | | | | | | | 2.509.181.498,00 | |
| | 1.02 | URUSAN PEMERINTAHAN BIDANG KESEHATAN | | | | | | 2.509.181.498,00 | | | | | | | 2.509.181.498,00 | |
| 1. | 1.02.01 | PROGRAM PENUNJANG URUSAN PEMERINTAHAN DAERAH KABUPATEN/KOTA | - | 60,10 nilai | | | - | 1.817.928.740,00 | | | | | | - | 1.817.928.740,00 | |
| | 1.02.01.2.10 | Peningkatan Pelayanan BLUD | - | 92 % | | | - | 1.817.928.740,00 | | | - | PP3 - Peningkatan Kualitas Pendidikan, Kesehatan, Produktivitas dan Daya Saing Ketenagakerjaan serta Penguatan Ketahanan Bencana dan kualitas lingkungan Hidup | - | - | 1.817.928.740,00 | PUSKESMAS DAGANGAN |
| | 1.02.01.2.10.01 | Pelayanan dan Penunjang Pelayanan BLUD | | | | | | | | | | | | | | |
| | | | <i>Jumlah BLUD yang Menyediakan Pelayanan dan Penunjang Pelayanan</i> | 2 Unit Kerja | | | 0 Unit Kerja | 1.817.928.740,00 | - Kab. Madiun, Semua Kecamatan, Semua Kel/Desa | PENDAPATAN DARI BLUD | - | PP3 - Peningkatan Kualitas Pendidikan, Kesehatan, Produktivitas dan Daya Saing Ketenagakerjaan serta Penguatan Ketahanan Bencana dan kualitas lingkungan Hidup | - | 0 Unit Kerja | 1.817.928.740,00 | PUSKESMAS DAGANGAN |
| 2. | 1.02.02 | PROGRAM PEMENUHAN UPAYA KESEHATAN PERORANGAN DAN UPAYA KESEHATAN MASYARAKAT | - | 10 persen | | | - | 667.513.158,00 | | | | | | - | 667.513.158,00 | |

| NO | KODE | URUSAN / BIDANG URUSAN / PROGRAM / KEGIATAN / SUB KEGIATAN | INDIKATOR PROGRAM / KEGIATAN / SUB KEGIATAN | TARGET AKHIR PERIODE RENSTRA OPD | REALISASI CAPAIAN RENJA OPD TAHUN 2022 | PRAKIRAAN CAPAIAN TARGET RENJA OPD TAHUN 2023 | CAPAIAN KINERJA DAN KERANGKA PENDANAAN | | | | | | KELOMPOK SASARAN | PRAKIRAAN MAJU RENCANA TAHUN 2025 | | PERANGKAT DAERAH PENANGGUNG JAWAB |
|----|-----------------|--|---|--|---|---|--|---------------------|--|-------------------------|-----------|---|---------------------|--------------------------------------|---------------------|--------------------------------------|
| | | | | | | | TARGET 2024 | PAGU INDIKATIF (Rp) | LOKASI | SUMBER DANA | PRIORITAS | | | TARGET | PAGU INDIKATIF (Rp) | |
| | | | | | | | | | | | NASIONAL | DAERAH | | | | |
| 1 | 2 | 3 | 4 | 5 | 6 | 7 | 8 | 9 | 10 | 11 | 12 | 13 | 14 | 15 | 16 | 17 |
| | 1.02.02.2.02 | Penyediaan Layanan Kesehatan untuk UKM dan UKP Rujukan Tingkat Daerah Kabupaten/Kota | - | 100 % | | | - | 667.513.158,00 | | | - | PP3 - Peningkatan Kualitas Pendidikan, Kesehatan, Produktivitas dan Daya Saing Ketenagakerjaan serta Penguatan Ketahanan Kemiskinan P.D.6 Penguatan ketahanan Bencana dan kualitas lingkungan Hidup | - | - | 667.513.158,00 | PUSKESMAS DAGANGAN |
| | 1.02.02.2.02.01 | Pengelolaan Pelayanan Kesehatan Ibu Hamil | | | | | | | | | | | | | | |
| | | | <i>Jumlah Ibu Hamil yang Mendapatkan Pelayanan Kesehatan Sesuai Standar</i> | 8797 Orang | | | 0 Orang | 74.392.200,00 | - Kab. Madiun, Semua Kecamatan, Semua Kel/Desa | DAK NON FISIK-BOKKB-BOK | - | PP3 - Peningkatan Kualitas Pendidikan, Kesehatan, Produktivitas dan Daya Saing Ketenagakerjaan serta Penguatan Ketahanan Kemiskinan P.D.6 Penguatan ketahanan Bencana dan kualitas lingkungan Hidup | - | 0 Orang | 74.392.200,00 | PUSKESMAS DAGANGAN |
| | 1.02.02.2.02.04 | Pengelolaan Pelayanan Kesehatan Balita | | | | | | | | | | | | | | |
| | | | <i>Jumlah Balita yang Mendapatkan Pelayanan Kesehatan Sesuai Standar</i> | 40994 Orang | | | 0 Orang | 2.250.000,00 | - Kab. Madiun, Semua Kecamatan, Semua Kel/Desa | DAK NON FISIK-BOKKB-BOK | - | PP3 - Peningkatan Kualitas Pendidikan, Kesehatan, Produktivitas dan Daya Saing Ketenagakerjaan serta Penguatan Ketahanan Kemiskinan P.D.6 Penguatan ketahanan Bencana dan kualitas lingkungan Hidup | - | 0 Orang | 2.250.000,00 | PUSKESMAS DAGANGAN |

| NO | KODE | URUSAN / BIDANG URUSAN / PROGRAM / KEGIATAN / SUB KEGIATAN | INDIKATOR PROGRAM / KEGIATAN / SUB KEGIATAN | TARGET AKHIR PERIODE RENSTRA OPD | REALISASI CAPAIAN RENJA OPD TAHUN 2022 | PRAKIRAAN CAPAIAN TARGET RENJA OPD TAHUN 2023 | CAPAIAN KINERJA DAN KERANGKA PENDANAAN | | | | | | KELOMPOK SASARAN | PRAKIRAAN MAJU RENCANA TAHUN 2025 | | PERANGKAT DAERAH PENANGGUNG JAWAB |
|----|-----------------|---|--|--|---|---|--|---------------------|--|-------------------------|-----------|---|---------------------|--------------------------------------|---------------------|--------------------------------------|
| | | | | | | | TARGET 2024 | PAGU INDIKATIF (Rp) | LOKASI | SUMBER DANA | PRIORITAS | | | TARGET | PAGU INDIKATIF (Rp) | |
| | | | | | | | | | | | NASIONAL | DAERAH | | | | |
| 1 | 2 | 3 | 4 | 5 | 6 | 7 | 8 | 9 | 10 | 11 | 12 | 13 | 14 | 15 | 16 | 17 |
| | 1.02.02.2.02.05 | Pengelolaan Pelayanan Kesehatan pada Usia Pendidikan Dasar | | | | | | | | | | | | | | |
| | | | <i>Jumlah Anak Usia Pendidikan Dasar yang Mendapatkan Pelayanan Kesehatan Sesuai Standar</i> | 75245 Orang | | | 0 Orang | 32.550.000,00 | - Kab. Madiun, Semua Kecamatan, Semua Kel/Desa | DAK NON FISIK-BOKKB-BOK | - | PP3 - Peningkatan Kualitas Pendidikan, Kesehatan, Produktivitas dan Daya Saing Ketahanan serta Penguatan Kemiskinan P.D.6 Penguatan ketahanan Bencana dan kualitas lingkungan Hidup | - | 0 Orang | 32.550.000,00 | PUSKESMAS DAGANGAN |
| | 1.02.02.2.02.07 | Pengelolaan Pelayanan Kesehatan pada Usia Lanjut | | | | | | | | | | | | | | |
| | | | <i>Jumlah Penduduk Usia Lanjut yang Mendapatkan Pelayanan Kesehatan Sesuai Standar</i> | 97 Orang | | | 0 Orang | 2.250.000,00 | - Kab. Madiun, Semua Kecamatan, Semua Kel/Desa | DAK NON FISIK-BOKKB-BOK | - | PP3 - Peningkatan Kualitas Pendidikan, Kesehatan, Produktivitas dan Daya Saing Ketahanan serta Penguatan Kemiskinan P.D.6 Penguatan ketahanan Bencana dan kualitas lingkungan Hidup | - | 0 Orang | 2.250.000,00 | PUSKESMAS DAGANGAN |
| | 1.02.02.2.02.10 | Pengelolaan Pelayanan Kesehatan Orang dengan Gangguan Jiwa Berat | | | | | | | | | | | | | | |

| NO | KODE | URUSAN / BIDANG URUSAN / PROGRAM / KEGIATAN / SUB KEGIATAN | INDIKATOR PROGRAM / KEGIATAN / SUB KEGIATAN | TARGET AKHIR PERIODE RENSTRA OPD | REALISASI CAPAIAN RENJA OPD TAHUN 2022 | PRAKIRAAN CAPAIAN TARGET RENJA OPD TAHUN 2023 | CAPAIAN KINERJA DAN KERANGKA PENDANAAN | | | | | KELOMPOK SASARAN | PRAKIRAAN MAJU RENCANA TAHUN 2025 | | PERANGKAT DAERAH PENANGGUNG JAWAB | |
|----|-----------------|---|--|--|---|---|--|---------------------|--|-------------------------|-----------|---|--------------------------------------|---------------------|--------------------------------------|--------------------|
| | | | | | | | TARGET 2024 | PAGU INDIKATIF (Rp) | LOKASI | SUMBER DANA | PRIORITAS | | TARGET | PAGU INDIKATIF (Rp) | | |
| | | | | | | | | | | | NASIONAL | | | | | DAERAH |
| 1 | 2 | 3 | 4 | 5 | 6 | 7 | 8 | 9 | 10 | 11 | 12 | 13 | 14 | 15 | 16 | 17 |
| | | | <i>Jumlah Orang yang Mendapatkan Pelayanan Kesehatan Orang dengan Gangguan Jiwa Berat Sesuai Standar</i> | 1,312 Orang | | | 0 Orang | 14.400.000,00 | - Kab. Madiun, Semua Kecamatan, Semua Kel/Desa | DAK NON FISIK-BOKKB-BOK | - | PP3 - Peningkatan Kualitas Pendidikan, Kesehatan, Produktivitas dan Daya Saing Ketenagakerjaan serta Penguatan Ketahanan Kemiskinan P.D.6 Penguatan ketahanan Bencana dan kualitas lingkungan Hidup | - | 0 Orang | 14.400.000,00 | PUSKESMAS DAGANGAN |
| | 1.02.02.2.02.11 | Pengelolaan Pelayanan Kesehatan Orang Terduga Tuberkulosis | | | | | | | | | | | | | | |
| | | | <i>Jumlah Orang Terduga Menderita Tuberkulosis yang Mendapatkan Pelayanan Sesuai Standar</i> | 7,260 Orang | | | 0 Orang | 4.050.000,00 | - Kab. Madiun, Semua Kecamatan, Semua Kel/Desa | DAK NON FISIK-BOKKB-BOK | - | PP3 - Peningkatan Kualitas Pendidikan, Kesehatan, Produktivitas dan Daya Saing Ketenagakerjaan serta Penguatan Ketahanan Kemiskinan P.D.6 Penguatan ketahanan Bencana dan kualitas lingkungan Hidup | - | 0 Orang | 4.050.000,00 | PUSKESMAS DAGANGAN |
| | 1.02.02.2.02.12 | Pengelolaan Pelayanan Kesehatan Orang dengan Risiko Terinfeksi HIV | | | | | | | | | | | | | | |
| | | | <i>Jumlah Orang Terduga Menderita HIV yang Mendapatkan Pelayanan Sesuai Standar</i> | 9090 Orang | | | 0 Orang | 1.350.000,00 | - Kab. Madiun, Semua Kecamatan, Semua Kel/Desa | DAK NON FISIK-BOKKB-BOK | - | PP3 - Peningkatan Kualitas Pendidikan, Kesehatan, Produktivitas dan Daya Saing Ketenagakerjaan serta Penguatan Ketahanan Kemiskinan P.D.6 Penguatan ketahanan Bencana dan kualitas lingkungan Hidup | - | 0 Orang | 1.350.000,00 | PUSKESMAS DAGANGAN |

| NO | KODE | URUSAN / BIDANG URUSAN / PROGRAM / KEGIATAN / SUB KEGIATAN | INDIKATOR PROGRAM / KEGIATAN / SUB KEGIATAN | TARGET AKHIR PERIODE RENSTRA OPD | REALISASI CAPAIAN RENJA OPD TAHUN 2022 | PRAKIRAAN CAPAIAN TARGET RENJA OPD TAHUN 2023 | CAPAIAN KINERJA DAN KERANGKA PENDANAAN | | | | | KELOMPOK SASARAN | PRAKIRAAN MAJU RENCANA TAHUN 2025 | | PERANGKAT DAERAH PENANGGUNG JAWAB | |
|----|-----------------|---|--|--|---|---|--|---------------------|---|-----------------------------|-----------|---|--------------------------------------|---------------------|--------------------------------------|--------------------|
| | | | | | | | TARGET 2024 | PAGU INDIKATIF (Rp) | LOKASI | SUMBER DANA | PRIORITAS | | TARGET | PAGU INDIKATIF (Rp) | | |
| | | | | | | | | | | | NASIONAL | | | | | DAERAH |
| 1 | 2 | 3 | 4 | 5 | 6 | 7 | 8 | 9 | 10 | 11 | 12 | 13 | 14 | 15 | 16 | 17 |
| | 1.02.02.2.02.15 | Pengelolaan Pelayanan Kesehatan Gizi Masyarakat | | | | | | | | | | | | | | |
| | | | <i>Jumlah Dokumen Hasil Pengelolaan Pelayanan Kesehatan Gizi Masyarakat</i> | 2 Dokumen | | | 0 Dokumen | 259.036.054,00 | - Kab. Madiun, Semua Kecamatan, Semua Kel/Desa | DAK NON FISIK- BOKKB-BOK | - | PP3 - Peningkatan Kualitas Pendidikan, Kesehatan, Produktivitas dan Daya Saing Ketenagakerjaan serta Peningkatan Kemiskinan P.D.6 Penguatan ketahanan Bencana dan kualitas lingkungan Hidup | - | 0 Dokumen | 259.036.054,00 | PUSKESMAS DAGANGAN |
| | 1.02.02.2.02.16 | Pengelolaan Pelayanan Kesehatan Kerja dan Olahraga | | | | | | | | | | | | | | |
| | | | <i>Jumlah Dokumen Hasil Pengelolaan Pelayanan Kesehatan Kerja dan Olahraga</i> | 2 Dokumen | | | 0 Dokumen | 14.739.000,00 | - Kab. Madiun, Semua Kecamatan, Semua Kel/Desa | DAK NON FISIK- BOKKB-BOK | - | PP3 - Peningkatan Kualitas Pendidikan, Kesehatan, Produktivitas dan Daya Saing Ketenagakerjaan serta Peningkatan Kemiskinan P.D.6 Penguatan ketahanan Bencana dan kualitas lingkungan Hidup | - | 0 Dokumen | 14.739.000,00 | PUSKESMAS DAGANGAN |
| | 1.02.02.2.02.17 | Pengelolaan Pelayanan Kesehatan Lingkungan | | | | | | | | | | | | | | |

| NO | KODE | URUSAN / BIDANG URUSAN / PROGRAM / KEGIATAN / SUB KEGIATAN | INDIKATOR PROGRAM / KEGIATAN / SUB KEGIATAN | TARGET AKHIR PERIODE RENSTRA OPD | REALISASI CAPAIAN RENJA OPD TAHUN 2022 | PRAKIRAAN CAPAIAN TARGET RENJA OPD TAHUN 2023 | CAPAIAN KINERJA DAN KERANGKA PENDANAAN | | | | | | KELOMPOK SASARAN | PRAKIRAAN MAJU RENCANA TAHUN 2025 | | PERANGKAT DAERAH PENANGGUNG JAWAB |
|----|-----------------|---|--|--|---|---|--|---------------------|---|-----------------------------|-----------|---|---------------------|--------------------------------------|---------------------|--------------------------------------|
| | | | | | | | TARGET 2024 | PAGU INDIKATIF (Rp) | LOKASI | SUMBER DANA | PRIORITAS | | | TARGET | PAGU INDIKATIF (Rp) | |
| | | | | | | | | | | | NASIONAL | DAERAH | | | | |
| 1 | 2 | 3 | 4 | 5 | 6 | 7 | 8 | 9 | 10 | 11 | 12 | 13 | 14 | 15 | 16 | 17 |
| | | | <i>Jumlah Dokumen Hasil Pengelolaan Pelayanan Kesehatan Lingkungan</i> | 5 Dokumen | | | 0 Dokumen | 24.274.000,00 | - Kab. Madiun, Semua Kecamatan, Semua Kel/Desa | DAK NON FISIK- BOKKB-BOK | - | PP3 - Peni ngkatan Kualitas Pendidikan, Kesehatan, Produktivita s dan Daya Saing Kete ragakerjaa n serta Pen gentasan Kemiskinan P.D.6 Penguatan ketahanan Bencana dan kualitas lingkungan Hidup | - | 0 Dokumen | 24.274.000,00 | PUSKESMAS DAGANGAN |
| | 1.02.02.2.02.18 | Pengelolaan Pelayanan Promosi Kesehatan | | | | | | | | | | | | | | |
| | | | <i>Jumlah Dokumen Hasil Pengelolaan Pelayanan Promosi Kesehatan</i> | 2 Dokumen | | | 0 Dokumen | 7.922.700,00 | - Kab. Madiun, Semua Kecamatan, Semua Kel/Desa | DAK NON FISIK- BOKKB-BOK | - | PP3 - Peni ngkatan Kualitas Pendidikan, Kesehatan, Produktivita s dan Daya Saing Kete ragakerjaa n serta Pen gentasan Kemiskinan P.D.6 Penguatan ketahanan Bencana dan kualitas lingkungan Hidup | - | 0 Dokumen | 7.922.700,00 | PUSKESMAS DAGANGAN |
| | 1.02.02.2.02.20 | Pengelolaan Surveilans Kesehatan | | | | | | | | | | | | | | |
| | | | <i>Jumlah Dokumen Hasil Pengelolaan Surveilans Kesehatan</i> | 13 Dokumen | | | 0 Dokumen | 6.750.000,00 | - Kab. Madiun, Semua Kecamatan, Semua Kel/Desa | DAK NON FISIK- BOKKB-BOK | - | PP3 - Peni ngkatan Kualitas Pendidikan, Kesehatan, Produktivita s dan Daya Saing Kete ragakerjaa n serta Pen gentasan Kemiskinan P.D.6 Penguatan ketahanan Bencana dan kualitas lingkungan Hidup | - | 0 Dokumen | 6.750.000,00 | PUSKESMAS DAGANGAN |

| NO | KODE | URUSAN / BIDANG URUSAN / PROGRAM / KEGIATAN / SUB KEGIATAN | INDIKATOR PROGRAM / KEGIATAN / SUB KEGIATAN | TARGET AKHIR PERIODE RENSTRA OPD | REALISASI CAPAIAN RENJA OPD TAHUN 2022 | PRAKIRAAN CAPAIAN TARGET RENJA OPD TAHUN 2023 | CAPAIAN KINERJA DAN KERANGKA PENDANAAN | | | | | | KELOMPOK SASARAN | PRAKIRAAN MAJU RENCANA TAHUN 2025 | | PERANGKAT DAERAH PENANGGUNG JAWAB |
|----|-----------------|---|--|--|---|---|--|---------------------|---|-----------------------------|-----------|---|---------------------|--------------------------------------|---------------------|--------------------------------------|
| | | | | | | | TARGET 2024 | PAGU INDIKATIF (Rp) | LOKASI | SUMBER DANA | PRIORITAS | | | TARGET | PAGU INDIKATIF (Rp) | |
| | | | | | | | | | | | NASIONAL | DAERAH | | | | |
| 1 | 2 | 3 | 4 | 5 | 6 | 7 | 8 | 9 | 10 | 11 | 12 | 13 | 14 | 15 | 16 | 17 |
| | 1.02.02.2.02.22 | Pengelolaan Pelayanan Kesehatan Jiwa dan NAPZA | | | | | | | | | | | | | | |
| | | | <i>Jumlah Penyalahguna NAPZA yang Mendapatkan Pelayanan Kesehatan</i> | 4 Orang | | | 0 Orang | 2.100.000,00 | - Kab. Madiun, Semua Kecamatan, Semua Kel/Desa | DAK NON FISIK- BOKKB-BOK | - | PP3 - Peningkatan Kualitas Pendidikan, Kesehatan, Produktivitas dan Daya Saing Ketenagakerjaan serta Peningkatan Kemiskinan P.D.6 Penguatan ketahanan Bencana dan kualitas lingkungan Hidup | - | 0 Orang | 2.100.000,00 | PUSKESMAS DAGANGAN |
| | 1.02.02.2.02.25 | Pelayanan Kesehatan Penyakit Menular dan Tidak Menular | | | | | | | | | | | | | | |
| | | | <i>Jumlah Dokumen Hasil Pelayanan Kesehatan Penyakit Menular dan Tidak Menular</i> | 12 Dokumen | | | 0 Dokumen | 69.590.404,00 | - Kab. Madiun, Semua Kecamatan, Semua Kel/Desa | DAK NON FISIK- BOKKB-BOK | - | PP3 - Peningkatan Kualitas Pendidikan, Kesehatan, Produktivitas dan Daya Saing Ketenagakerjaan serta Peningkatan Kemiskinan P.D.6 Penguatan ketahanan Bencana dan kualitas lingkungan Hidup | - | 0 Dokumen | 69.590.404,00 | PUSKESMAS DAGANGAN |
| | 1.02.02.2.02.28 | Pengambilan dan Pengiriman Spesimen Penyakit Potensial KLB ke Laboratorium Rujukan/Nasional | | | | | | | | | | | | | | |

| NO | KODE | URUSAN / BIDANG URUSAN / PROGRAM / KEGIATAN / SUB KEGIATAN | INDIKATOR PROGRAM / KEGIATAN / SUB KEGIATAN | TARGET AKHIR PERIODE RENSTRA OPD | REALISASI CAPAIAN RENJA OPD TAHUN 2022 | PRAKIRAAN CAPAIAN TARGET RENJA OPD TAHUN 2023 | CAPAIAN KINERJA DAN KERANGKA PENDANAAN | | | | | | KELOMPOK SASARAN | PRAKIRAAN MAJU RENCANA TAHUN 2025 | | PERANGKAT DAERAH PENANGGUNG JAWAB |
|----|-----------------|--|--|--|---|---|--|---------------------|--|-------------------------|-----------|---|---------------------|--------------------------------------|---------------------|--------------------------------------|
| | | | | | | | TARGET 2024 | PAGU INDIKATIF (Rp) | LOKASI | SUMBER DANA | PRIORITAS | | | TARGET | PAGU INDIKATIF (Rp) | |
| | | | | | | | | | | | NASIONAL | DAERAH | | | | |
| 1 | 2 | 3 | 4 | 5 | 6 | 7 | 8 | 9 | 10 | 11 | 12 | 13 | 14 | 15 | 16 | 17 |
| | | | <i>Jumlah Spesimen Penyakit Potensial Kejadian Luar Biasa (KLB) ke Laboratorium Rujukan/Nasional yang Didistribusikan</i> | 34 Paket | | | 0 Paket | 450.000,00 | - Kab. Madiun, Semua Kecamatan, Semua Kel/Desa | DAK NON FISIK-BOKKB-BOK | - | PP3 - Peningkatan Kualitas Pendidikan, Kesehatan, Produktivitas dan Daya Saing Ketenagakerjaan serta Penguatan Ketahanan Kemiskinan P.D.6 Penguatan ketahanan Bencana dan kualitas lingkungan Hidup | - | 0 Paket | 450.000,00 | PUSKESMAS DAGANGAN |
| | 1.02.02.2.02.33 | Operasional Pelayanan Puskesmas | | | | | | | | | | | | | | |
| | | | <i>Jumlah Dokumen Operasional Pelayanan Puskesmas</i> | | | | 0 Dokumen | 148.933.800,00 | - Kab. Madiun, Semua Kecamatan, Semua Kel/Desa | DAK NON FISIK-BOKKB-BOK | - | PP3 - Peningkatan Kualitas Pendidikan, Kesehatan, Produktivitas dan Daya Saing Ketenagakerjaan serta Penguatan Ketahanan Kemiskinan P.D.6 Penguatan ketahanan Bencana dan kualitas lingkungan Hidup | - | 0 Dokumen | 148.933.800,00 | PUSKESMAS DAGANGAN |
| | 1.02.02.2.02.36 | Investigasi Awal Kejadian Tidak Diharapkan (Kejadian Ikutan Pasca Imunisasi dan Pemberian Obat Massal) | | | | | | | | | | | | | | |
| | | | <i>Jumlah Laporan Hasil Investigasi Awal Kejadian Tidak Diharapkan (Kejadian Ikutan Pasca Imunisasi dan Pemberian Obat Massal)</i> | | | | 0 Laporan | 1.350.000,00 | - Kab. Madiun, Semua Kecamatan, Semua Kel/Desa | DAK NON FISIK-BOKKB-BOK | - | PP3 - Peningkatan Kualitas Pendidikan, Kesehatan, Produktivitas dan Daya Saing Ketenagakerjaan serta Penguatan Ketahanan Kemiskinan P.D.6 Penguatan ketahanan Bencana dan kualitas lingkungan Hidup | - | 0 Laporan | 1.350.000,00 | PUSKESMAS DAGANGAN |

| NO | KODE | URUSAN / BIDANG URUSAN / PROGRAM / KEGIATAN / SUB KEGIATAN | INDIKATOR PROGRAM / KEGIATAN / SUB KEGIATAN | TARGET AKHIR PERIODE RENSTRA OPD | REALISASI CAPAIAN RENJA OPD TAHUN 2022 | PRAKIRAAN CAPAIAN TARGET RENJA OPD TAHUN 2023 | CAPAIAN KINERJA DAN KERANGKA PENDANAAN | | | | | KELOMPOK SASARAN | PRAKIRAAN MAJU RENCANA TAHUN 2025 | | PERANGKAT DAERAH PENANGGUNG JAWAB | |
|----|-----------------|--|---|--|---|---|--|----------------------|--|-------------------------|-----------|---|--------------------------------------|---------------------|--------------------------------------|--------------------|
| | | | | | | | TARGET 2024 | PAGU INDIKATIF (Rp) | LOKASI | SUMBER DANA | PRIORITAS | | TARGET | PAGU INDIKATIF (Rp) | | |
| | | | | | | | | | | | NASIONAL | | | | | DAERAH |
| 1 | 2 | 3 | 4 | 5 | 6 | 7 | 8 | 9 | 10 | 11 | 12 | 13 | 14 | 15 | 16 | 17 |
| | 1.02.02.2.02.40 | Pengelolaan pelayanan kesehatan orang dengan Tuberkulosis | | | | | | | | | | | | | | |
| | | | <i>Jumlah orang dengan Tuberkulosis yang mendapatkan pelayanan kesehatan sesuai standar</i> | | | | 0 Orang | 1.125.000,00 | - Kab. Madiun, Semua Kecamatan, Semua Kel/Desa | DAK NON FISIK-BOKKB-BOK | - | PP3 - Peningkatan Kualitas Pendidikan, Kesehatan, Produktivitas dan Daya Saing Ketenagakerjaan serta Penguatan Kemiskinan P.D.6 Penguatan ketahanan Bencana dan kualitas lingkungan Hidup | - | 0 Orang | 1.125.000,00 | PUSKESMAS DAGANGAN |
| 3. | 1.02.05 | PROGRAM PEMBERDAYAAN MASYARAKAT BIDANG KESEHATAN | - | 100 persen | | | - | 23.739.600,00 | | | | | | - | 23.739.600,00 | |
| | 1.02.05.2.03 | Pengembangan dan Pelaksanaan Upaya Kesehatan Bersumber Daya Masyarakat (UKBM) Tingkat Daerah Kabupaten/Kota | - | 100 % | | | - | 23.739.600,00 | | | - | PP3 - Peningkatan Kualitas Pendidikan, Kesehatan, Produktivitas dan Daya Saing Ketenagakerjaan serta Penguatan Kemiskinan P.D.6 Penguatan ketahanan Bencana dan kualitas lingkungan Hidup | - | - | 23.739.600,00 | PUSKESMAS DAGANGAN |
| | 1.02.05.2.03.01 | Bimbingan Teknis dan Supervisi Pengembangan dan Pelaksanaan Upaya Kesehatan Bersumber Daya Masyarakat (UKBM) | | | | | | | | | | | | | | |

| NO | KODE | URUSAN / BIDANG URUSAN / PROGRAM / KEGIATAN / SUB KEGIATAN | INDIKATOR PROGRAM / KEGIATAN / SUB KEGIATAN | TARGET AKHIR PERIODE RENSTRA OPD | REALISASI CAPAIAN RENJA OPD TAHUN 2022 | PRAKIRAAN CAPAIAN TARGET RENJA OPD TAHUN 2023 | CAPAIAN KINERJA DAN KERANGKA PENDANAAN | | | | | KELOMPOK SASARAN | PRAKIRAAN MAJU RENCANA TAHUN 2025 | | PERANGKAT DAERAH PENANGGUNG JAWAB | |
|--------------------|------|---|---|--|---|---|--|-------------------------|---|-----------------------------|-----------|--|--------------------------------------|---------------------|--------------------------------------|--------------------|
| | | | | | | | TARGET 2024 | PAGU INDIKATIF (Rp) | LOKASI | SUMBER DANA | PRIORITAS | | TARGET | PAGU INDIKATIF (Rp) | | |
| | | | | | | | | | | | NASIONAL | | | | | DAERAH |
| 1 | 2 | 3 | 4 | 5 | 6 | 7 | 8 | 9 | 10 | 11 | 12 | 13 | 14 | 15 | 16 | 17 |
| | | | <i>Jumlah Dokumen Hasil Bimbingan Teknis dan Supervisi Upaya Kesehatan Bersumber Daya Masyarakat (UKBM)</i> | | | | 0 Dokumen | 23.739.600,00 | - Kab. Madiun, Semua Kecamatan, Semua Kel/Desa | DAK NON FISIK- BOKKB-BOK | - | PP3 - Peningkatan Kualitas Pendidikan, Kesehatan, Produktivitas dan Daya Saing Ketenagakerjaan serta Peningkatan Kemiskinan P.D.6 Penguatan ketahanan Bencana dan kualitas lingkungan Hidup | - | 0 Dokumen | 23.739.600,00 | PUSKESMAS DAGANGAN |
| J U M L A H | | | | | | | | 2.509.181.498,00 | | | | | | | 2.509.181.498,00 | |

**RENCANA KERJA ORGANISASI PERANGKAT DAERAH (RENJA OPD)
PUSKESMAS JETIS KAB. MADIUN
TAHUN 2024**

| NO | KODE | URUSAN / BIDANG URUSAN / PROGRAM / KEGIATAN / SUB KEGIATAN | INDIKATOR PROGRAM / KEGIATAN / SUB KEGIATAN | TARGET AKHIR PERIODE RENSTRA OPD | REALISASI CAPAIAN RENJA OPD TAHUN 2022 | PRAKIRAAN CAPAIAN TARGET RENJA OPD TAHUN 2023 | CAPAIAN KINERJA DAN KERANGKA PENDANAAN | | | | | KELOMPOK SASARAN | PRAKIRAAN MAJU RENCANA TAHUN 2025 | | PERANGKAT DAERAH PENANGGUNG JAWAB | |
|----|-----------------|---|---|--|---|---|--|-------------------------|--|----------------------|-----------|--|--------------------------------------|---------------------|--------------------------------------|-----------------|
| | | | | | | | TARGET 2024 | PAGU INDIKATIF (Rp) | LOKASI | SUMBER DANA | PRIORITAS | | TARGET | PAGU INDIKATIF (Rp) | | |
| | | | | | | | | | | | NASIONAL | | | | | DAERAH |
| 1 | 2 | 3 | 4 | 5 | 6 | 7 | 8 | 9 | 10 | 11 | 12 | 13 | 14 | 15 | 16 | 17 |
| | | PUSKESMAS JETIS | | | | | | 1.717.843.828,00 | | | | | | | 1.717.843.828,00 | |
| | 1 | URUSAN PEMERINTAHAN WAJIB YANG BERKAITAN DENGAN PELAYANAN DASAR | | | | | | 1.717.843.828,00 | | | | | | | 1.717.843.828,00 | |
| | 1.02 | URUSAN PEMERINTAHAN BIDANG KESEHATAN | | | | | | 1.717.843.828,00 | | | | | | | 1.717.843.828,00 | |
| 1. | 1.02.01 | PROGRAM PENUNJANG URUSAN PEMERINTAHAN DAERAH KABUPATEN/KOTA | - | 60,10 nilai | | | - | 1.084.932.000,00 | | | | | | - | 1.084.932.000,00 | |
| | 1.02.01.2.10 | Peningkatan Pelayanan BLUD | - | 96,67 % | | | - | 1.084.932.000,00 | | | - | PP3 - Peningkatan Kualitas Pendidikan, Kesehatan, Produktivitas dan Daya Saing Ketenagakerjaan serta Penguatan Ketahanan Bencana dan kualitas lingkungan Hidup | - | - | 1.084.932.000,00 | PUSKESMAS JETIS |
| | 1.02.01.2.10.01 | Pelayanan dan Penunjang Pelayanan BLUD | | | | | | | | | | | | | | |
| | | | <i>Jumlah BLUD yang Menyediakan Pelayanan dan Penunjang Pelayanan</i> | 2 Unit Kerja | | | 0 Unit Kerja | 1.084.932.000,00 | - Kab. Madiun, Semua Kecamatan, Semua Kel/Desa | PENDAPATAN DARI BLUD | - | PP3 - Peningkatan Kualitas Pendidikan, Kesehatan, Produktivitas dan Daya Saing Ketenagakerjaan serta Penguatan Ketahanan Bencana dan kualitas lingkungan Hidup | - | 0 Unit Kerja | 1.084.932.000,00 | PUSKESMAS JETIS |
| 2. | 1.02.02 | PROGRAM PEMENUHAN UPAYA KESEHATAN PERORANGAN DAN UPAYA KESEHATAN MASYARAKAT | - | 10 persen | | | - | 611.311.358,00 | | | | | | - | 611.311.358,00 | |

| NO | KODE | URUSAN / BIDANG URUSAN / PROGRAM / KEGIATAN / SUB KEGIATAN | INDIKATOR PROGRAM / KEGIATAN / SUB KEGIATAN | TARGET AKHIR PERIODE RENSTRA OPD | REALISASI CAPAIAN RENJA OPD TAHUN 2022 | PRAKIRAAN CAPAIAN TARGET RENJA OPD TAHUN 2023 | CAPAIAN KINERJA DAN KERANGKA PENDANAAN | | | | | | KELOMPOK SASARAN | PRAKIRAAN MAJU RENCANA TAHUN 2025 | | PERANGKAT DAERAH PENANGGUNG JAWAB |
|----|-----------------|--|---|----------------------------------|--|---|--|---------------------|--|-------------------------|-----------|---|------------------|-----------------------------------|---------------------|-----------------------------------|
| | | | | | | | TARGET 2024 | PAGU INDIKATIF (Rp) | LOKASI | SUMBER DANA | PRIORITAS | | | TARGET | PAGU INDIKATIF (Rp) | |
| | | | | | | | | | | | NASIONAL | DAERAH | | | | |
| 1 | 2 | 3 | 4 | 5 | 6 | 7 | 8 | 9 | 10 | 11 | 12 | 13 | 14 | 15 | 16 | 17 |
| | 1.02.02.2.02 | Penyediaan Layanan Kesehatan untuk UKM dan UKP Rujukan Tingkat Daerah Kabupaten/Kota | - | 100 % | | | - | 611.311.358,00 | | | - | PP3 - Peningkatan Kualitas Pendidikan, Kesehatan, Produktivitas dan Daya Saing Ketenagakerjaan serta Penguatan Ketahanan Kemiskinan P.D.6 Penguatan ketahanan Bencana dan kualitas lingkungan Hidup | - | - | 611.311.358,00 | PUSKESMAS JETIS |
| | 1.02.02.2.02.01 | Pengelolaan Pelayanan Kesehatan Ibu Hamil | | | | | | | | | | | | | | |
| | | | <i>Jumlah Ibu Hamil yang Mendapatkan Pelayanan Kesehatan Sesuai Standar</i> | 8797 Orang | | | 0 Orang | 40.967.250,00 | - Kab. Madiun, Semua Kecamatan, Semua Kel/Desa | DAK NON FISIK-BOKKB-BOK | - | PP3 - Peningkatan Kualitas Pendidikan, Kesehatan, Produktivitas dan Daya Saing Ketenagakerjaan serta Penguatan Ketahanan Kemiskinan P.D.6 Penguatan ketahanan Bencana dan kualitas lingkungan Hidup | - | 0 Orang | 40.967.250,00 | PUSKESMAS JETIS |
| | 1.02.02.2.02.04 | Pengelolaan Pelayanan Kesehatan Balita | | | | | | | | | | | | | | |
| | | | <i>Jumlah Balita yang Mendapatkan Pelayanan Kesehatan Sesuai Standar</i> | 40994 Orang | | | 0 Orang | 13.800.000,00 | - Kab. Madiun, Semua Kecamatan, Semua Kel/Desa | DAK NON FISIK-BOKKB-BOK | - | PP3 - Peningkatan Kualitas Pendidikan, Kesehatan, Produktivitas dan Daya Saing Ketenagakerjaan serta Penguatan Ketahanan Kemiskinan P.D.6 Penguatan ketahanan Bencana dan kualitas lingkungan Hidup | - | 0 Orang | 13.800.000,00 | PUSKESMAS JETIS |

| NO | KODE | URUSAN / BIDANG URUSAN / PROGRAM / KEGIATAN / SUB KEGIATAN | INDIKATOR PROGRAM / KEGIATAN / SUB KEGIATAN | TARGET AKHIR PERIODE RENSTRA OPD | REALISASI CAPAIAN RENJA OPD TAHUN 2022 | PRAKIRAAN CAPAIAN TARGET RENJA OPD TAHUN 2023 | CAPAIAN KINERJA DAN KERANGKA PENDANAAN | | | | | | KELOMPOK SASARAN | PRAKIRAAN MAJU RENCANA TAHUN 2025 | | PERANGKAT DAERAH PENANGGUNG JAWAB |
|----|-----------------|---|--|--|---|---|--|---------------------|--|-------------------------|-----------|---|---------------------|--------------------------------------|---------------------|--------------------------------------|
| | | | | | | | TARGET 2024 | PAGU INDIKATIF (Rp) | LOKASI | SUMBER DANA | PRIORITAS | | | TARGET | PAGU INDIKATIF (Rp) | |
| | | | | | | | | | | | NASIONAL | DAERAH | | | | |
| 1 | 2 | 3 | 4 | 5 | 6 | 7 | 8 | 9 | 10 | 11 | 12 | 13 | 14 | 15 | 16 | 17 |
| | 1.02.02.2.02.05 | Pengelolaan Pelayanan Kesehatan pada Usia Pendidikan Dasar | | | | | | | | | | | | | | |
| | | | <i>Jumlah Anak Usia Pendidikan Dasar yang Mendapatkan Pelayanan Kesehatan Sesuai Standar</i> | 75245 Orang | | | 0 Orang | 15.225.000,00 | - Kab. Madiun, Semua Kecamatan, Semua Kel/Desa | DAK NON FISIK-BOKKB-BOK | - | PP3 - Peningkatan Kualitas Pendidikan, Kesehatan, Produktivitas dan Daya Saing Ketahanan serta Penguatan Kemiskinan P.D.6 Penguatan ketahanan Bencana dan kualitas lingkungan Hidup | - | 0 Orang | 15.225.000,00 | PUSKESMAS JETIS |
| | 1.02.02.2.02.07 | Pengelolaan Pelayanan Kesehatan pada Usia Lanjut | | | | | | | | | | | | | | |
| | | | <i>Jumlah Penduduk Usia Lanjut yang Mendapatkan Pelayanan Kesehatan Sesuai Standar</i> | 97 Orang | | | 0 Orang | 5.047.950,00 | - Kab. Madiun, Semua Kecamatan, Semua Kel/Desa | DAK NON FISIK-BOKKB-BOK | - | PP3 - Peningkatan Kualitas Pendidikan, Kesehatan, Produktivitas dan Daya Saing Ketahanan serta Penguatan Kemiskinan P.D.6 Penguatan ketahanan Bencana dan kualitas lingkungan Hidup | - | 0 Orang | 5.047.950,00 | PUSKESMAS JETIS |
| | 1.02.02.2.02.11 | Pengelolaan Pelayanan Kesehatan Orang Terduga Tuberkulosis | | | | | | | | | | | | | | |

| NO | KODE | URUSAN / BIDANG URUSAN / PROGRAM / KEGIATAN / SUB KEGIATAN | INDIKATOR PROGRAM / KEGIATAN / SUB KEGIATAN | TARGET AKHIR PERIODE RENSTRA OPD | REALISASI CAPAIAN RENJA OPD TAHUN 2022 | PRAKIRAAN CAPAIAN TARGET RENJA OPD TAHUN 2023 | CAPAIAN KINERJA DAN KERANGKA PENDANAAN | | | | | | KELOMPOK SASARAN | PRAKIRAAN MAJU RENCANA TAHUN 2025 | | PERANGKAT DAERAH PENANGGUNG JAWAB |
|----|-----------------|---|--|--|---|---|--|---------------------|--|-------------------------|-----------|---|---------------------|--------------------------------------|---------------------|--------------------------------------|
| | | | | | | | TARGET 2024 | PAGU INDIKATIF (Rp) | LOKASI | SUMBER DANA | PRIORITAS | | | TARGET | PAGU INDIKATIF (Rp) | |
| | | | | | | | | | | | NASIONAL | DAERAH | | | | |
| 1 | 2 | 3 | 4 | 5 | 6 | 7 | 8 | 9 | 10 | 11 | 12 | 13 | 14 | 15 | 16 | 17 |
| | | | <i>Jumlah Orang Terduga Menderita Tuberkulosis yang Mendapatkan Pelayanan Sesuai Standar</i> | 7,260 Orang | | | 0 Orang | 15.000.000,00 | - Kab. Madiun, Semua Kecamatan, Semua Kel/Desa | DAK NON FISIK-BOKKB-BOK | - | PP3 - Peningkatan Kualitas Pendidikan, Kesehatan, Produktivitas dan Daya Saing Ketenagakerjaan serta Peningkatan Kemiskinan P.D.6 Penguatan ketahanan Bencana dan kualitas lingkungan Hidup | - | 0 Orang | 15.000.000,00 | PUSKESMAS JETIS |
| | 1.02.02.2.02.15 | Pengelolaan Pelayanan Kesehatan Gizi Masyarakat | | | | | | | | | | | | | | |
| | | | <i>Jumlah Dokumen Hasil Pengelolaan Pelayanan Kesehatan Gizi Masyarakat</i> | 2 Dokumen | | | 0 Dokumen | 202.542.604,00 | - Kab. Madiun, Semua Kecamatan, Semua Kel/Desa | DAK NON FISIK-BOKKB-BOK | - | PP3 - Peningkatan Kualitas Pendidikan, Kesehatan, Produktivitas dan Daya Saing Ketenagakerjaan serta Peningkatan Kemiskinan P.D.6 Penguatan ketahanan Bencana dan kualitas lingkungan Hidup | - | 0 Dokumen | 202.542.604,00 | PUSKESMAS JETIS |
| | 1.02.02.2.02.16 | Pengelolaan Pelayanan Kesehatan Kerja dan Olahraga | | | | | | | | | | | | | | |
| | | | <i>Jumlah Dokumen Hasil Pengelolaan Pelayanan Kesehatan Kerja dan Olahraga</i> | 2 Dokumen | | | 0 Dokumen | 32.834.100,00 | - Kab. Madiun, Semua Kecamatan, Semua Kel/Desa | DAK NON FISIK-BOKKB-BOK | - | PP3 - Peningkatan Kualitas Pendidikan, Kesehatan, Produktivitas dan Daya Saing Ketenagakerjaan serta Peningkatan Kemiskinan P.D.6 Penguatan ketahanan Bencana dan kualitas lingkungan Hidup | - | 0 Dokumen | 32.834.100,00 | PUSKESMAS JETIS |

| NO | KODE | URUSAN / BIDANG URUSAN / PROGRAM / KEGIATAN / SUB KEGIATAN | INDIKATOR PROGRAM / KEGIATAN / SUB KEGIATAN | TARGET AKHIR PERIODE RENSTRA OPD | REALISASI CAPAIAN RENJA OPD TAHUN 2022 | PRAKIRAAN CAPAIAN TARGET RENJA OPD TAHUN 2023 | CAPAIAN KINERJA DAN KERANGKA PENDANAAN | | | | | KELOMPOK SASARAN | PRAKIRAAN MAJU RENCANA TAHUN 2025 | | PERANGKAT DAERAH PENANGGUNG JAWAB | |
|----|-----------------|---|--|--|---|---|--|---------------------|---|-----------------------------|-----------|---|--------------------------------------|---------------------|--------------------------------------|-----------------|
| | | | | | | | TARGET 2024 | PAGU INDIKATIF (Rp) | LOKASI | SUMBER DANA | PRIORITAS | | TARGET | PAGU INDIKATIF (Rp) | | |
| | | | | | | | | | | | NASIONAL | | | | | DAERAH |
| 1 | 2 | 3 | 4 | 5 | 6 | 7 | 8 | 9 | 10 | 11 | 12 | 13 | 14 | 15 | 16 | 17 |
| | 1.02.02.2.02.17 | Pengelolaan Pelayanan Kesehatan Lingkungan | | | | | | | | | | | | | | |
| | | | <i>Jumlah Dokumen Hasil Pengelolaan Pelayanan Kesehatan Lingkungan</i> | 5 Dokumen | | | 0 Dokumen | 17.100.000,00 | - Kab. Madiun, Semua Kecamatan, Semua Kel/Desa | DAK NON FISIK- BOKKB-BOK | - | PP3 - Peningkatan Kualitas Pendidikan, Kesehatan, Produktivitas dan Daya Saing Ketenagakerjaan serta Peningkatan Kemiskinan P.D.6 Penguatan ketahanan Bencana dan kualitas lingkungan Hidup | - | 0 Dokumen | 17.100.000,00 | PUSKESMAS JETIS |
| | 1.02.02.2.02.18 | Pengelolaan Pelayanan Promosi Kesehatan | | | | | | | | | | | | | | |
| | | | <i>Jumlah Dokumen Hasil Pengelolaan Pelayanan Promosi Kesehatan</i> | 2 Dokumen | | | 0 Dokumen | 15.486.450,00 | - Kab. Madiun, Semua Kecamatan, Semua Kel/Desa | DAK NON FISIK- BOKKB-BOK | - | PP3 - Peningkatan Kualitas Pendidikan, Kesehatan, Produktivitas dan Daya Saing Ketenagakerjaan serta Peningkatan Kemiskinan P.D.6 Penguatan ketahanan Bencana dan kualitas lingkungan Hidup | - | 0 Dokumen | 15.486.450,00 | PUSKESMAS JETIS |
| | 1.02.02.2.02.20 | Pengelolaan Surveilans Kesehatan | | | | | | | | | | | | | | |

| NO | KODE | URUSAN / BIDANG URUSAN / PROGRAM / KEGIATAN / SUB KEGIATAN | INDIKATOR PROGRAM / KEGIATAN / SUB KEGIATAN | TARGET AKHIR PERIODE RENSTRA OPD | REALISASI CAPAIAN RENJA OPD TAHUN 2022 | PRAKIRAAN CAPAIAN TARGET RENJA OPD TAHUN 2023 | CAPAIAN KINERJA DAN KERANGKA PENDANAAN | | | | | | KELOMPOK SASARAN | PRAKIRAAN MAJU RENCANA TAHUN 2025 | | PERANGKAT DAERAH PENANGGUNG JAWAB |
|----|-----------------|--|---|--|---|---|--|---------------------|---|-----------------------------|-----------|---|---------------------|--------------------------------------|---------------------|--------------------------------------|
| | | | | | | | TARGET 2024 | PAGU INDIKATIF (Rp) | LOKASI | SUMBER DANA | PRIORITAS | | | TARGET | PAGU INDIKATIF (Rp) | |
| | | | | | | | | | | | NASIONAL | DAERAH | | | | |
| 1 | 2 | 3 | 4 | 5 | 6 | 7 | 8 | 9 | 10 | 11 | 12 | 13 | 14 | 15 | 16 | 17 |
| | | | <i>Jumlah Dokumen Hasil Pengelolaan Surveilans Kesehatan</i> | 13 Dokumen | | | 0 Dokumen | 3.455.400,00 | - Kab. Madiun, Semua Kecamatan, Semua Kel/Desa | DAK NON FISIK- BOKKB-BOK | - | PP3 - Peningkatan Kualitas Pendidikan, Kesehatan, Produktivitas dan Daya Saing Ketenagakerjaan serta Peningkatan Kemiskinan P.D.6 Penguatan ketahanan Bencana dan kualitas lingkungan Hidup | - | 0 Dokumen | 3.455.400,00 | PUSKESMAS JETIS |
| | 1.02.02.2.02.21 | Pengelolaan Pelayanan Kesehatan Orang dengan Masalah Kesehatan Jiwa (ODMK) | | | | | | | | | | | | | | |
| | | | <i>Jumlah Orang dengan Masalah Kejiwaan (ODMK) yang Mendapatkan Pelayanan Kesehatan</i> | | | | 0 Orang | 2.925.000,00 | - Kab. Madiun, Semua Kecamatan, Semua Kel/Desa | DAK NON FISIK- BOKKB-BOK | - | PP3 - Peningkatan Kualitas Pendidikan, Kesehatan, Produktivitas dan Daya Saing Ketenagakerjaan serta Peningkatan Kemiskinan P.D.6 Penguatan ketahanan Bencana dan kualitas lingkungan Hidup | - | 0 Orang | 2.925.000,00 | PUSKESMAS JETIS |
| | 1.02.02.2.02.22 | Pengelolaan Pelayanan Kesehatan Jiwa dan NAPZA | | | | | | | | | | | | | | |
| | | | <i>Jumlah Penyalahguna NAPZA yang Mendapatkan Pelayanan Kesehatan</i> | 4 Orang | | | 0 Orang | 1.350.000,00 | - Kab. Madiun, Semua Kecamatan, Semua Kel/Desa | DAK NON FISIK- BOKKB-BOK | - | PP3 - Peningkatan Kualitas Pendidikan, Kesehatan, Produktivitas dan Daya Saing Ketenagakerjaan serta Peningkatan Kemiskinan P.D.6 Penguatan ketahanan Bencana dan kualitas lingkungan Hidup | - | 0 Orang | 1.350.000,00 | PUSKESMAS JETIS |

| NO | KODE | URUSAN / BIDANG URUSAN / PROGRAM / KEGIATAN / SUB KEGIATAN | INDIKATOR PROGRAM / KEGIATAN / SUB KEGIATAN | TARGET AKHIR PERIODE RENSTRA OPD | REALISASI CAPAIAN RENJA OPD TAHUN 2022 | PRAKIRAAN CAPAIAN TARGET RENJA OPD TAHUN 2023 | CAPAIAN KINERJA DAN KERANGKA PENDANAAN | | | | | | KELOMPOK SASARAN | PRAKIRAAN MAJU RENCANA TAHUN 2025 | | PERANGKAT DAERAH PENANGGUNG JAWAB |
|----|-----------------|---|---|--|---|---|--|---------------------|--|-------------------------|-----------|---|---------------------|--------------------------------------|---------------------|--------------------------------------|
| | | | | | | | TARGET 2024 | PAGU INDIKATIF (Rp) | LOKASI | SUMBER DANA | PRIORITAS | | | TARGET | PAGU INDIKATIF (Rp) | |
| | | | | | | | | | | | NASIONAL | DAERAH | | | | |
| 1 | 2 | 3 | 4 | 5 | 6 | 7 | 8 | 9 | 10 | 11 | 12 | 13 | 14 | 15 | 16 | 17 |
| | 1.02.02.2.02.25 | Pelayanan Kesehatan Penyakit Menular dan Tidak Menular | | | | | | | | | | | | | | |
| | | | <i>Jumlah Dokumen Hasil Pelayanan Kesehatan Penyakit Menular dan Tidak Menular</i> | 12 Dokumen | | | 0 Dokumen | 110.274.000,00 | - Kab. Madiun, Semua Kecamatan, Semua Kel/Desa | DAK NON FISIK-BOKKB-BOK | - | PP3 - Peningkatan Kualitas Pendidikan, Kesehatan, Produktivitas dan Daya Saing Ketenagakerjaan serta Penguatan Kemiskinan P.D.6 Penguatan ketahanan Bencana dan kualitas lingkungan Hidup | - | 0 Dokumen | 110.274.000,00 | PUSKESMAS JETIS |
| | 1.02.02.2.02.28 | Pengambilan dan Pengiriman Spesimen Penyakit Potensial KLB ke Laboratorium Rujukan/Nasional | | | | | | | | | | | | | | |
| | | | <i>Jumlah Spesimen Penyakit Potensial Kejadian Luar Biasa (KLB) ke Laboratorium Rujukan/Nasional yang Didistribusikan</i> | 34 Paket | | | 0 Paket | 750.000,00 | - Kab. Madiun, Semua Kecamatan, Semua Kel/Desa | DAK NON FISIK-BOKKB-BOK | - | PP3 - Peningkatan Kualitas Pendidikan, Kesehatan, Produktivitas dan Daya Saing Ketenagakerjaan serta Penguatan Kemiskinan P.D.6 Penguatan ketahanan Bencana dan kualitas lingkungan Hidup | - | 0 Paket | 750.000,00 | PUSKESMAS JETIS |
| | 1.02.02.2.02.33 | Operasional Pelayanan Puskesmas | | | | | | | | | | | | | | |

| NO | KODE | URUSAN / BIDANG URUSAN / PROGRAM / KEGIATAN / SUB KEGIATAN | INDIKATOR PROGRAM / KEGIATAN / SUB KEGIATAN | TARGET AKHIR PERIODE RENSTRA OPD | REALISASI CAPAIAN RENJA OPD TAHUN 2022 | PRAKIRAAN CAPAIAN TARGET RENJA OPD TAHUN 2023 | CAPAIAN KINERJA DAN KERANGKA PENDANAAN | | | | | | KELOMPOK SASARAN | PRAKIRAAN MAJU RENCANA TAHUN 2025 | | PERANGKAT DAERAH PENANGGUNG JAWAB |
|----|-----------------|--|--|--|---|---|--|---------------------|--|-------------------------|-----------|---|---------------------|--------------------------------------|---------------------|--------------------------------------|
| | | | | | | | TARGET 2024 | PAGU INDIKATIF (Rp) | LOKASI | SUMBER DANA | PRIORITAS | | | TARGET | PAGU INDIKATIF (Rp) | |
| | | | | | | | | | | | NASIONAL | DAERAH | | | | |
| 1 | 2 | 3 | 4 | 5 | 6 | 7 | 8 | 9 | 10 | 11 | 12 | 13 | 14 | 15 | 16 | 17 |
| | | | <i>Jumlah Dokumen Operasional Pelayanan Puskesmas</i> | | | | 0 Dokumen | 133.353.604,00 | - Kab. Madiun, Semua Kecamatan, Semua Kel/Desa | DAK NON FISIK-BOKKB-BOK | - | PP3 - Peningkatan Kualitas Pendidikan, Kesehatan, Produktivitas dan Daya Saing Ketenagakerjaan serta Peningkatan Kemiskinan P.D.6 Penguatan ketahanan Bencana dan kualitas lingkungan Hidup | - | 0 Dokumen | 133.353.604,00 | PUSKESMAS JETIS |
| | 1.02.02.2.02.36 | Investigasi Awal Kejadian Tidak Diharapkan (Kejadian Ikutan Pasca Imunisasi dan Pemberian Obat Massal) | | | | | | | | | | | | | | |
| | | | <i>Jumlah Laporan Hasil Investigasi Awal Kejadian Tidak Diharapkan (Kejadian Ikutan Pasca Imunisasi dan Pemberian Obat Massal)</i> | | | | 0 Laporan | 1.200.000,00 | - Kab. Madiun, Semua Kecamatan, Semua Kel/Desa | DAK NON FISIK-BOKKB-BOK | - | PP3 - Peningkatan Kualitas Pendidikan, Kesehatan, Produktivitas dan Daya Saing Ketenagakerjaan serta Peningkatan Kemiskinan P.D.6 Penguatan ketahanan Bencana dan kualitas lingkungan Hidup | - | 0 Laporan | 1.200.000,00 | PUSKESMAS JETIS |
| 3. | 1.02.05 | PROGRAM PEMBERDAYAAN MASYARAKAT BIDANG KESEHATAN | - | 100 persen | | | - | 21.600.470,00 | | | | | | - | 21.600.470,00 | |

| NO | KODE | URUSAN / BIDANG URUSAN / PROGRAM / KEGIATAN / SUB KEGIATAN | INDIKATOR PROGRAM / KEGIATAN / SUB KEGIATAN | TARGET AKHIR PERIODE RENSTRA OPD | REALISASI CAPAIAN RENJA OPD TAHUN 2022 | PRAKIRAAN CAPAIAN TARGET RENJA OPD TAHUN 2023 | CAPAIAN KINERJA DAN KERANGKA PENDANAAN | | | | | KELOMPOK SASARAN | PRAKIRAAN MAJU RENCANA TAHUN 2025 | | PERANGKAT DAERAH PENANGGUNG JAWAB | |
|----|--------------------|--|---|--|---|---|--|---------------------|--|-------------------------|-----------|---|--------------------------------------|---------------------|--------------------------------------|-----------------|
| | | | | | | | TARGET 2024 | PAGU INDIKATIF (Rp) | LOKASI | SUMBER DANA | PRIORITAS | | TARGET | PAGU INDIKATIF (Rp) | | |
| | | | | | | | | | | | NASIONAL | | | | | DAERAH |
| 1 | 2 | 3 | 4 | 5 | 6 | 7 | 8 | 9 | 10 | 11 | 12 | 13 | 14 | 15 | 16 | 17 |
| | 1.02.05.2.03 | Pengembangan dan Pelaksanaan Upaya Kesehatan Bersumber Daya Masyarakat (UKBM) Tingkat Daerah Kabupaten/Kota | - | 100 % | | | - | 21.600.470,00 | | | - | PP3 - Peningkatan Kualitas Pendidikan, Kesehatan, Produktivitas dan Daya Saing Ketenagakerjaan serta Peningkatan Kemiskinan P.D.6 Penguatan ketahanan Bencana dan kualitas lingkungan Hidup | - | - | 21.600.470,00 | PUSKESMAS JETIS |
| | 1.02.05.2.03.01 | Bimbingan Teknis dan Supervisi Pengembangan dan Pelaksanaan Upaya Kesehatan Bersumber Daya Masyarakat (UKBM) | | | | | | | | | | | | | | |
| | | | <i>Jumlah Dokumen Hasil Bimbingan Teknis dan Supervisi Upaya Kesehatan Bersumber Daya Masyarakat (UKBM)</i> | | | | 0 Dokumen | 21.600.470,00 | - Kab. Madiun, Semua Kecamatan, Semua Kel/Desa | DAK NON FISIK-BOKKB-BOK | - | PP3 - Peningkatan Kualitas Pendidikan, Kesehatan, Produktivitas dan Daya Saing Ketenagakerjaan serta Peningkatan Kemiskinan P.D.6 Penguatan ketahanan Bencana dan kualitas lingkungan Hidup | - | 0 Dokumen | 21.600.470,00 | PUSKESMAS JETIS |
| | J U M L A H | | | | | | | | 1.717.843.828,00 | | | | | | 1.717.843.828,00 | |

**RENCANA KERJA ORGANISASI PERANGKAT DAERAH (RENJA OPD)
PUSKESMAS WUNGU KAB. MADIUN
TAHUN 2024**

| NO | KODE | URUSAN / BIDANG URUSAN / PROGRAM / KEGIATAN / SUB KEGIATAN | INDIKATOR PROGRAM / KEGIATAN / SUB KEGIATAN | TARGET AKHIR PERIODE RENSTRA OPD | REALISASI CAPAIAN RENJA OPD TAHUN 2022 | PRAKIRAAN CAPAIAN TARGET RENJA OPD TAHUN 2023 | CAPAIAN KINERJA DAN KERANGKA PENDANAAN | | | | | KELOMPOK SASARAN | PRAKIRAAN MAJU RENCANA TAHUN 2025 | | PERANGKAT DAERAH PENANGGUNG JAWAB | |
|----|-----------------|--|---|--|---|---|--|-------------------------|--|----------------------|-----------|--|--------------------------------------|---------------------|--------------------------------------|-----------------|
| | | | | | | | TARGET 2024 | PAGU INDIKATIF (Rp) | LOKASI | SUMBER DANA | PRIORITAS | | TARGET | PAGU INDIKATIF (Rp) | | |
| | | | | | | | | | | | NASIONAL | | | | | DAERAH |
| 1 | 2 | 3 | 4 | 5 | 6 | 7 | 8 | 9 | 10 | 11 | 12 | 13 | 14 | 15 | 16 | 17 |
| | | PUSKESMAS WUNGU | | | | | | 1.706.647.261,00 | | | | | | | 1.706.647.261,00 | |
| | 1 | URUSAN PEMERINTAHAN WAJIB YANG BERKAITAN DENGAN PELAYANAN DASAR | | | | | | 1.706.647.261,00 | | | | | | | 1.706.647.261,00 | |
| | 1.02 | URUSAN PEMERINTAHAN BIDANG KESEHATAN | | | | | | 1.706.647.261,00 | | | | | | | 1.706.647.261,00 | |
| 1. | 1.02.01 | PROGRAM PENUNJANG URUSAN PEMERINTAHAN DAERAH KABUPATEN/KOTA | - | 60,10 nilai | | | - | 1.063.000.000,00 | | | | | | - | 1.063.000.000,00 | |
| | 1.02.01.2.10 | Peningkatan Pelayanan BLUD | - | 92 % | | | - | 1.063.000.000,00 | | | - | PP3 - Peningkatan Kualitas Pendidikan, Kesehatan, Produktivitas dan Daya Saing Ketenagakerjaan serta Pengentasan Kemiskinan P.D.5 Penguatan Infrastruktur untuk Mendukung Pengembangan Ekonomi dan Pelayanan Dasar | - | - | 1.063.000.000,00 | PUSKESMAS WUNGU |
| | 1.02.01.2.10.01 | Pelayanan dan Penunjang Pelayanan BLUD | | | | | | | | | | | | | | |
| | | | <i>Jumlah BLUD yang Menyediakan Pelayanan dan Penunjang Pelayanan</i> | 2 Unit Kerja | | | 0 Unit Kerja | 1.063.000.000,00 | - Kab. Madiun, Semua Kecamatan, Semua Kel/Desa | PENDAPATAN DARI BLUD | - | PP3 - Peningkatan Kualitas Pendidikan, Kesehatan, Produktivitas dan Daya Saing Ketenagakerjaan serta Pengentasan Kemiskinan P.D.5 Penguatan Infrastruktur untuk Mendukung Pengembangan Ekonomi dan Pelayanan Dasar | - | 0 Unit Kerja | 1.063.000.000,00 | PUSKESMAS WUNGU |

| NO | KODE | URUSAN / BIDANG URUSAN / PROGRAM / KEGIATAN / SUB KEGIATAN | INDIKATOR PROGRAM / KEGIATAN / SUB KEGIATAN | TARGET AKHIR PERIODE RENSTRA OPD | REALISASI CAPAIAN RENJA OPD TAHUN 2022 | PRAKIRAAN CAPAIAN TARGET RENJA OPD TAHUN 2023 | CAPAIAN KINERJA DAN KERANGKA PENDANAAN | | | | | | KELOMPOK SASARAN | PRAKIRAAN MAJU RENCANA TAHUN 2025 | | PERANGKAT DAERAH PENANGGUNG JAWAB |
|----|-----------------|--|---|----------------------------------|--|---|--|---------------------|--|-------------------------|-----------|---|------------------|-----------------------------------|---------------------|-----------------------------------|
| | | | | | | | TARGET 2024 | PAGU INDIKATIF (Rp) | LOKASI | SUMBER DANA | PRIORITAS | | | TARGET | PAGU INDIKATIF (Rp) | |
| | | | | | | | | | | | NASIONAL | DAERAH | | | | |
| 1 | 2 | 3 | 4 | 5 | 6 | 7 | 8 | 9 | 10 | 11 | 12 | 13 | 14 | 15 | 16 | 17 |
| 2. | 1.02.02 | PROGRAM PEMENUHAN UPAYA KESEHATAN PERORANGAN DAN UPAYA KESEHATAN MASYARAKAT | - | 10 persen | | | - | 618.779.811,00 | | | | | | - | 618.779.811,00 | |
| | 1.02.02.2.02 | Penyediaan Layanan Kesehatan untuk UKM dan UKP Rujukan Tingkat Daerah Kabupaten/Kota | - | 100 % | | | - | 618.779.811,00 | | | - | PP3 - Peningkatan Kualitas Pendidikan, Kesehatan, Produktivitas dan Daya Saing Ketenagakerjaan serta Penguatan Ketahanan Kemiskinan P.D.6 Penguatan ketahanan Bencana dan kualitas lingkungan Hidup | - | - | 618.779.811,00 | PUSKESMAS WUNGU |
| | 1.02.02.2.02.01 | Pengelolaan Pelayanan Kesehatan Ibu Hamil | | | | | | | | | | | | | | |
| | | | <i>Jumlah Ibu Hamil yang Mendapatkan Pelayanan Kesehatan Sesuai Standar</i> | 8797 Orang | | | 0 Orang | 83.310.300,00 | - Kab. Madiun, Semua Kecamatan, Semua Kel/Desa | DAK NON FISIK-BOKKB-BOK | - | PP3 - Peningkatan Kualitas Pendidikan, Kesehatan, Produktivitas dan Daya Saing Ketenagakerjaan serta Penguatan Ketahanan Kemiskinan P.D.6 Penguatan ketahanan Bencana dan kualitas lingkungan Hidup | - | 0 Orang | 83.310.300,00 | PUSKESMAS WUNGU |
| | 1.02.02.2.02.04 | Pengelolaan Pelayanan Kesehatan Balita | | | | | | | | | | | | | | |

| NO | KODE | URUSAN / BIDANG URUSAN / PROGRAM / KEGIATAN / SUB KEGIATAN | INDIKATOR PROGRAM / KEGIATAN / SUB KEGIATAN | TARGET AKHIR PERIODE RENSTRA OPD | REALISASI CAPAIAN RENJA OPD TAHUN 2022 | PRAKIRAAN CAPAIAN TARGET RENJA OPD TAHUN 2023 | CAPAIAN KINERJA DAN KERANGKA PENDANAAN | | | | | | KELOMPOK SASARAN | PRAKIRAAN MAJU RENCANA TAHUN 2025 | | PERANGKAT DAERAH PENANGGUNG JAWAB |
|----|-----------------|---|--|--|---|---|--|---------------------|--|-------------------------|-----------|---|---------------------|--------------------------------------|---------------------|--------------------------------------|
| | | | | | | | TARGET 2024 | PAGU INDIKATIF (Rp) | LOKASI | SUMBER DANA | PRIORITAS | | | TARGET | PAGU INDIKATIF (Rp) | |
| | | | | | | | | | | | NASIONAL | DAERAH | | | | |
| 1 | 2 | 3 | 4 | 5 | 6 | 7 | 8 | 9 | 10 | 11 | 12 | 13 | 14 | 15 | 16 | 17 |
| | | | <i>Jumlah Balita yang Mendapatkan Pelayanan Kesehatan Sesuai Standar</i> | 40994 Orang | | | 0 Orang | 1.050.000,00 | - Kab. Madiun, Semua Kecamatan, Semua Kel/Desa | DAK NON FISIK-BOKKB-BOK | - | PP3 - Peningkatan Kualitas Pendidikan, Kesehatan, Produktivitas dan Daya Saing Ketenagakerjaan serta Peningkatan Kemiskinan P.D.6 Penguatan ketahanan Bencana dan kualitas lingkungan Hidup | - | 0 Orang | 1.050.000,00 | PUSKESMAS WUNGU |
| | 1.02.02.2.02.05 | Pengelolaan Pelayanan Kesehatan pada Usia Pendidikan Dasar | | | | | | | | | | | | | | |
| | | | <i>Jumlah Anak Usia Pendidikan Dasar yang Mendapatkan Pelayanan Kesehatan Sesuai Standar</i> | 75245 Orang | | | 0 Orang | 20.625.000,00 | - Kab. Madiun, Semua Kecamatan, Semua Kel/Desa | DAK NON FISIK-BOKKB-BOK | - | PP3 - Peningkatan Kualitas Pendidikan, Kesehatan, Produktivitas dan Daya Saing Ketenagakerjaan serta Peningkatan Kemiskinan P.D.6 Penguatan ketahanan Bencana dan kualitas lingkungan Hidup | - | 0 Orang | 20.625.000,00 | PUSKESMAS WUNGU |
| | 1.02.02.2.02.07 | Pengelolaan Pelayanan Kesehatan pada Usia Lanjut | | | | | | | | | | | | | | |
| | | | <i>Jumlah Penduduk Usia Lanjut yang Mendapatkan Pelayanan Kesehatan Sesuai Standar</i> | 97 Orang | | | 0 Orang | 11.550.000,00 | - Kab. Madiun, Semua Kecamatan, Semua Kel/Desa | DAK NON FISIK-BOKKB-BOK | - | PP3 - Peningkatan Kualitas Pendidikan, Kesehatan, Produktivitas dan Daya Saing Ketenagakerjaan serta Peningkatan Kemiskinan P.D.6 Penguatan ketahanan Bencana dan kualitas lingkungan Hidup | - | 0 Orang | 11.550.000,00 | PUSKESMAS WUNGU |

| NO | KODE | URUSAN / BIDANG URUSAN / PROGRAM / KEGIATAN / SUB KEGIATAN | INDIKATOR PROGRAM / KEGIATAN / SUB KEGIATAN | TARGET AKHIR PERIODE RENSTRA OPD | REALISASI CAPAIAN RENJA OPD TAHUN 2022 | PRAKIRAAN CAPAIAN TARGET RENJA OPD TAHUN 2023 | CAPAIAN KINERJA DAN KERANGKA PENDANAAN | | | | | | KELOMPOK SASARAN | PRAKIRAAN MAJU RENCANA TAHUN 2025 | | PERANGKAT DAERAH PENANGGUNG JAWAB |
|----|-----------------|---|--|--|---|---|--|---------------------|--|-------------------------|-----------|--|---------------------|--------------------------------------|---------------------|--------------------------------------|
| | | | | | | | TARGET 2024 | PAGU INDIKATIF (Rp) | LOKASI | SUMBER DANA | PRIORITAS | | | TARGET | PAGU INDIKATIF (Rp) | |
| | | | | | | | | | | | NASIONAL | DAERAH | | | | |
| 1 | 2 | 3 | 4 | 5 | 6 | 7 | 8 | 9 | 10 | 11 | 12 | 13 | 14 | 15 | 16 | 17 |
| | 1.02.02.2.02.10 | Pengelolaan Pelayanan Kesehatan Orang dengan Gangguan Jiwa Berat | | | | | | | | | | | | | | |
| | | | <i>Jumlah Orang yang Mendapatkan Pelayanan Kesehatan Orang dengan Gangguan Jiwa Berat Sesuai Standar</i> | 1,312 Orang | | | 0 Orang | 8.400.000,00 | - Kab. Madiun, Semua Kecamatan, Semua Kel/Desa | DAK NON FISIK-BOKKB-BOK | - | PP3 - Peningkatan Kualitas Pendidikan, Kesehatan, Produktivitas dan Daya Saing Keternagakerjaan serta Penguatan Kemiskinan P.D.6 Penguatan ketahanan Bencana dan kualitas lingkungan Hidup | - | 0 Orang | 8.400.000,00 | PUSKESMAS WUNGU |
| | 1.02.02.2.02.11 | Pengelolaan Pelayanan Kesehatan Orang Terduga Tuberkulosis | | | | | | | | | | | | | | |
| | | | <i>Jumlah Orang Terduga Menderita Tuberkulosis yang Mendapatkan Pelayanan Sesuai Standar</i> | 7,260 Orang | | | 0 Orang | 15.750.000,00 | - Kab. Madiun, Semua Kecamatan, Semua Kel/Desa | DAK NON FISIK-BOKKB-BOK | - | PP3 - Peningkatan Kualitas Pendidikan, Kesehatan, Produktivitas dan Daya Saing Keternagakerjaan serta Penguatan Kemiskinan P.D.6 Penguatan ketahanan Bencana dan kualitas lingkungan Hidup | - | 0 Orang | 15.750.000,00 | PUSKESMAS WUNGU |
| | 1.02.02.2.02.14 | Pengelolaan Pelayanan Kesehatan bagi Penduduk Terdampak Krisis Kesehatan Akibat Bencana dan/atau Berpotensi Bencana | | | | | | | | | | | | | | |

| NO | KODE | URUSAN / BIDANG URUSAN / PROGRAM / KEGIATAN / SUB KEGIATAN | INDIKATOR PROGRAM / KEGIATAN / SUB KEGIATAN | TARGET AKHIR PERIODE RENSTRA OPD | REALISASI CAPAIAN RENJA OPD TAHUN 2022 | PRAKIRAAN CAPAIAN TARGET RENJA OPD TAHUN 2023 | CAPAIAN KINERJA DAN KERANGKA PENDANAAN | | | | | KELOMPOK SASARAN | PRAKIRAAN MAJU RENCANA TAHUN 2025 | | PERANGKAT DAERAH PENANGGUNG JAWAB | |
|----|-----------------|---|--|--|---|---|--|---------------------|--|-------------------------|-----------|---|--------------------------------------|---------------------|--------------------------------------|-----------------|
| | | | | | | | TARGET 2024 | PAGU INDIKATIF (Rp) | LOKASI | SUMBER DANA | PRIORITAS | | TARGET | PAGU INDIKATIF (Rp) | | |
| | | | | | | | | | | | NASIONAL | | | | | DAERAH |
| 1 | 2 | 3 | 4 | 5 | 6 | 7 | 8 | 9 | 10 | 11 | 12 | 13 | 14 | 15 | 16 | 17 |
| | | | <i>Jumlah Dokumen Hasil Pengelolaan Pelayanan Kesehatan bagi Penduduk Terdampak Krisis Kesehatan Akibat Bencana dan/atau Berpotensi Bencana Sesuai Standar</i> | | | | 0 Dokumen | 900.000,00 | - Kab. Madiun, Semua Kecamatan, Semua Kel/Desa | DAK NON FISIK-BOKKB-BOK | - | PP3 - Peningkatan Kualitas Pendidikan, Kesehatan, Produktivitas dan Daya Saing Ketenagakerjaan serta Penguatan Ketahanan Kemiskinan P.D.6 Penguatan ketahanan Bencana dan kualitas lingkungan Hidup | - | 0 Dokumen | 900.000,00 | PUSKESMAS WUNGU |
| | 1.02.02.2.02.15 | Pengelolaan Pelayanan Kesehatan Gizi Masyarakat | | | | | | | | | | | | | | |
| | | | <i>Jumlah Dokumen Hasil Pengelolaan Pelayanan Kesehatan Gizi Masyarakat</i> | 2 Dokumen | | | 0 Dokumen | 216.069.303,00 | - Kab. Madiun, Semua Kecamatan, Semua Kel/Desa | DAK NON FISIK-BOKKB-BOK | - | PP3 - Peningkatan Kualitas Pendidikan, Kesehatan, Produktivitas dan Daya Saing Ketenagakerjaan serta Penguatan Ketahanan Kemiskinan P.D.6 Penguatan ketahanan Bencana dan kualitas lingkungan Hidup | - | 0 Dokumen | 216.069.303,00 | PUSKESMAS WUNGU |
| | 1.02.02.2.02.16 | Pengelolaan Pelayanan Kesehatan Kerja dan Olahraga | | | | | | | | | | | | | | |
| | | | <i>Jumlah Dokumen Hasil Pengelolaan Pelayanan Kesehatan Kerja dan Olahraga</i> | 2 Dokumen | | | 0 Dokumen | 750.000,00 | - Kab. Madiun, Semua Kecamatan, Semua Kel/Desa | DAK NON FISIK-BOKKB-BOK | - | PP3 - Peningkatan Kualitas Pendidikan, Kesehatan, Produktivitas dan Daya Saing Ketenagakerjaan serta Penguatan Ketahanan Kemiskinan P.D.6 Penguatan ketahanan Bencana dan kualitas lingkungan Hidup | - | 0 Dokumen | 750.000,00 | PUSKESMAS WUNGU |

| NO | KODE | URUSAN / BIDANG URUSAN / PROGRAM / KEGIATAN / SUB KEGIATAN | INDIKATOR PROGRAM / KEGIATAN / SUB KEGIATAN | TARGET AKHIR PERIODE RENSTRA OPD | REALISASI CAPAIAN RENJA OPD TAHUN 2022 | PRAKIRAAN CAPAIAN TARGET RENJA OPD TAHUN 2023 | CAPAIAN KINERJA DAN KERANGKA PENDANAAN | | | | | | KELOMPOK SASARAN | PRAKIRAAN MAJU RENCANA TAHUN 2025 | | PERANGKAT DAERAH PENANGGUNG JAWAB |
|----|-----------------|---|--|--|---|---|--|---------------------|---|-----------------------------|-----------|---|---------------------|--------------------------------------|---------------------|--------------------------------------|
| | | | | | | | TARGET 2024 | PAGU INDIKATIF (Rp) | LOKASI | SUMBER DANA | PRIORITAS | | | TARGET | PAGU INDIKATIF (Rp) | |
| | | | | | | | | | | | NASIONAL | DAERAH | | | | |
| 1 | 2 | 3 | 4 | 5 | 6 | 7 | 8 | 9 | 10 | 11 | 12 | 13 | 14 | 15 | 16 | 17 |
| | 1.02.02.2.02.17 | Pengelolaan Pelayanan Kesehatan Lingkungan | | | | | | | | | | | | | | |
| | | | <i>Jumlah Dokumen Hasil Pengelolaan Pelayanan Kesehatan Lingkungan</i> | 5 Dokumen | | | 0 Dokumen | 17.250.000,00 | - Kab. Madiun, Semua Kecamatan, Semua Kel/Desa | DAK NON FISIK- BOKKB-BOK | - | PP3 - Peningkatan Kualitas Pendidikan, Kesehatan, Produktivitas dan Daya Saing Ketenagakerjaan serta Peningkatan Kemiskinan P.D.6 Penguatan ketahanan Bencana dan kualitas lingkungan Hidup | - | 0 Dokumen | 17.250.000,00 | PUSKESMAS WUNGU |
| | 1.02.02.2.02.18 | Pengelolaan Pelayanan Promosi Kesehatan | | | | | | | | | | | | | | |
| | | | <i>Jumlah Dokumen Hasil Pengelolaan Pelayanan Promosi Kesehatan</i> | 2 Dokumen | | | 0 Dokumen | 49.022.400,00 | - Kab. Madiun, Semua Kecamatan, Semua Kel/Desa | DAK NON FISIK- BOKKB-BOK | - | PP3 - Peningkatan Kualitas Pendidikan, Kesehatan, Produktivitas dan Daya Saing Ketenagakerjaan serta Peningkatan Kemiskinan P.D.6 Penguatan ketahanan Bencana dan kualitas lingkungan Hidup | - | 0 Dokumen | 49.022.400,00 | PUSKESMAS WUNGU |
| | 1.02.02.2.02.20 | Pengelolaan Surveilans Kesehatan | | | | | | | | | | | | | | |

| NO | KODE | URUSAN / BIDANG URUSAN / PROGRAM / KEGIATAN / SUB KEGIATAN | INDIKATOR PROGRAM / KEGIATAN / SUB KEGIATAN | TARGET AKHIR PERIODE RENSTRA OPD | REALISASI CAPAIAN RENJA OPD TAHUN 2022 | PRAKIRAAN CAPAIAN TARGET RENJA OPD TAHUN 2023 | CAPAIAN KINERJA DAN KERANGKA PENDANAAN | | | | | | KELOMPOK SASARAN | PRAKIRAAN MAJU RENCANA TAHUN 2025 | | PERANGKAT DAERAH PENANGGUNG JAWAB |
|----|-----------------|---|--|--|---|---|--|---------------------|--|-------------------------|-----------|--|---------------------|--------------------------------------|---------------------|--------------------------------------|
| | | | | | | | TARGET 2024 | PAGU INDIKATIF (Rp) | LOKASI | SUMBER DANA | PRIORITAS | | | TARGET | PAGU INDIKATIF (Rp) | |
| | | | | | | | | | | | NASIONAL | DAERAH | | | | |
| 1 | 2 | 3 | 4 | 5 | 6 | 7 | 8 | 9 | 10 | 11 | 12 | 13 | 14 | 15 | 16 | 17 |
| | | | <i>Jumlah Dokumen Hasil Pengelolaan Surveilans Kesehatan</i> | 13 Dokumen | | | 0 Dokumen | 9.600.105,00 | - Kab. Madiun, Semua Kecamatan, Semua Kel/Desa | DAK NON FISIK-BOKKB-BOK | - | PP3 - Peningkatan Kualitas Pendidikan, Kesehatan, Produktivitas dan Daya Saing Ketenagakerjaan serta Peningkatan Penguatan ketahanan Bencana dan kualitas lingkungan Hidup | - | 0 Dokumen | 9.600.105,00 | PUSKESMAS WUNGU |
| | 1.02.02.2.02.22 | Pengelolaan Pelayanan Kesehatan Jiwa dan NAPZA | | | | | | | | | | | | | | |
| | | | <i>Jumlah Penyalahguna NAPZA yang Mendapatkan Pelayanan Kesehatan</i> | 4 Orang | | | 0 Orang | 1.200.000,00 | - Kab. Madiun, Semua Kecamatan, Semua Kel/Desa | DAK NON FISIK-BOKKB-BOK | - | PP3 - Peningkatan Kualitas Pendidikan, Kesehatan, Produktivitas dan Daya Saing Ketenagakerjaan serta Peningkatan Penguatan ketahanan Bencana dan kualitas lingkungan Hidup | - | 0 Orang | 1.200.000,00 | PUSKESMAS WUNGU |
| | 1.02.02.2.02.25 | Pelayanan Kesehatan Penyakit Menular dan Tidak Menular | | | | | | | | | | | | | | |
| | | | <i>Jumlah Dokumen Hasil Pelayanan Kesehatan Penyakit Menular dan Tidak Menular</i> | 12 Dokumen | | | 0 Dokumen | 71.603.703,00 | - Kab. Madiun, Semua Kecamatan, Semua Kel/Desa | DAK NON FISIK-BOKKB-BOK | - | PP3 - Peningkatan Kualitas Pendidikan, Kesehatan, Produktivitas dan Daya Saing Ketenagakerjaan serta Peningkatan Penguatan ketahanan Bencana dan kualitas lingkungan Hidup | - | 0 Dokumen | 71.603.703,00 | PUSKESMAS WUNGU |

| NO | KODE | URUSAN / BIDANG URUSAN / PROGRAM / KEGIATAN / SUB KEGIATAN | INDIKATOR PROGRAM / KEGIATAN / SUB KEGIATAN | TARGET AKHIR PERIODE RENSTRA OPD | REALISASI CAPAIAN RENJA OPD TAHUN 2022 | PRAKIRAAN CAPAIAN TARGET RENJA OPD TAHUN 2023 | CAPAIAN KINERJA DAN KERANGKA PENDANAAN | | | | | | KELOMPOK SASARAN | PRAKIRAAN MAJU RENCANA TAHUN 2025 | | PERANGKAT DAERAH PENANGGUNG JAWAB |
|----|-----------------|--|---|--|---|---|--|---------------------|--|-------------------------|-----------|---|---------------------|--------------------------------------|---------------------|--------------------------------------|
| | | | | | | | TARGET 2024 | PAGU INDIKATIF (Rp) | LOKASI | SUMBER DANA | PRIORITAS | | | TARGET | PAGU INDIKATIF (Rp) | |
| | | | | | | | | | | | NASIONAL | DAERAH | | | | |
| 1 | 2 | 3 | 4 | 5 | 6 | 7 | 8 | 9 | 10 | 11 | 12 | 13 | 14 | 15 | 16 | 17 |
| | 1.02.02.2.02.28 | Pengambilan dan Pengiriman Spesimen Penyakit Potensial KLB ke Laboratorium Rujukan/Nasional | | | | | | | | | | | | | | |
| | | | <i>Jumlah Spesimen Penyakit Potensial Kejadian Luar Biasa (KLB) ke Laboratorium Rujukan/Nasional yang Didistribusikan</i> | 34 Paket | | | 0 Paket | 1.500.000,00 | - Kab. Madiun, Semua Kecamatan, Semua Kel/Desa | DAK NON FISIK-BOKKB-BOK | - | PP3 - Peningkatan Kualitas Pendidikan, Kesehatan, Produktivitas dan Daya Saing Ketenagakerjaan serta Peningkatan Kemiskinan P.D.6 Penguatan ketahanan Bencana dan kualitas lingkungan Hidup | - | 0 Paket | 1.500.000,00 | PUSKESMAS WUNGU |
| | 1.02.02.2.02.33 | Operasional Pelayanan Puskesmas | | | | | | | | | | | | | | |
| | | | <i>Jumlah Dokumen Operasional Pelayanan Puskesmas</i> | | | | 0 Dokumen | 108.099.000,00 | - Kab. Madiun, Semua Kecamatan, Semua Kel/Desa | DAK NON FISIK-BOKKB-BOK | - | PP3 - Peningkatan Kualitas Pendidikan, Kesehatan, Produktivitas dan Daya Saing Ketenagakerjaan serta Peningkatan Kemiskinan P.D.6 Penguatan ketahanan Bencana dan kualitas lingkungan Hidup | - | 0 Dokumen | 108.099.000,00 | PUSKESMAS WUNGU |
| | 1.02.02.2.02.36 | Investigasi Awal Kejadian Tidak Diharapkan (Kejadian Ikutan Pasca Imunisasi dan Pemberian Obat Massal) | | | | | | | | | | | | | | |

| NO | KODE | URUSAN / BIDANG URUSAN / PROGRAM / KEGIATAN / SUB KEGIATAN | INDIKATOR PROGRAM / KEGIATAN / SUB KEGIATAN | TARGET AKHIR PERIODE RENSTRA OPD | REALISASI CAPAIAN RENJA OPD TAHUN 2022 | PRAKIRAAN CAPAIAN TARGET RENJA OPD TAHUN 2023 | CAPAIAN KINERJA DAN KERANGKA PENDANAAN | | | | | | KELOMPOK SASARAN | PRAKIRAAN MAJU RENCANA TAHUN 2025 | | PERANGKAT DAERAH PENANGGUNG JAWAB |
|----|-----------------|---|--|--|---|---|--|---------------------|---|-----------------------------|-----------|---|---------------------|--------------------------------------|---------------------|--------------------------------------|
| | | | | | | | TARGET 2024 | PAGU INDIKATIF (Rp) | LOKASI | SUMBER DANA | PRIORITAS | | | TARGET | PAGU INDIKATIF (Rp) | |
| | | | | | | | | | | | NASIONAL | DAERAH | | | | |
| 1 | 2 | 3 | 4 | 5 | 6 | 7 | 8 | 9 | 10 | 11 | 12 | 13 | 14 | 15 | 16 | 17 |
| | | | <i>Jumlah Laporan Hasil Investigasi Awal Kejadian Tidak Diharapkan (Kejadian Ikutan Pasca Imunisasi dan Pemberian Obat Massal)</i> | | | | 0 Laporan | 2.100.000,00 | - Kab. Madiun, Semua Kecamatan, Semua Kel/Desa | DAK NON FISIK- BOKKB-BOK | - | PP3 - Peningkatan Kualitas Pendidikan, Kesehatan, Produktivitas dan Daya Saing Ketenagakerjaan serta Pencegahan dan Penghapusan Kemiskinan P.D.6 Penguatan ketahanan Bencana dan kualitas lingkungan Hidup | - | 0 Laporan | 2.100.000,00 | PUSKESMAS WUNGU |
| 3. | 1.02.05 | PROGRAM PEMBERDAYAAN MASYARAKAT BIDANG KESEHATAN | - | 100 persen | | | - | 24.867.450,00 | | | | | | - | 24.867.450,00 | |
| | 1.02.05.2.03 | Pengembangan dan Pelaksanaan Upaya Kesehatan Bersumber Daya Masyarakat (UKBM) Tingkat Daerah Kabupaten/Kota | - | 100 % | | | - | 24.867.450,00 | | | - | PP3 - Peningkatan Kualitas Pendidikan, Kesehatan, Produktivitas dan Daya Saing Ketenagakerjaan serta Pencegahan dan Penghapusan Kemiskinan P.D.6 Penguatan ketahanan Bencana dan kualitas lingkungan Hidup | - | - | 24.867.450,00 | PUSKESMAS WUNGU |
| | 1.02.05.2.03.01 | Bimbingan Teknis dan Supervisi Pengembangan dan Pelaksanaan Upaya Kesehatan Bersumber Daya Masyarakat (UKBM) | | | | | | | | | | | | | | |

| NO | KODE | URUSAN / BIDANG URUSAN / PROGRAM / KEGIATAN / SUB KEGIATAN | INDIKATOR PROGRAM / KEGIATAN / SUB KEGIATAN | TARGET AKHIR PERIODE RENSTRA OPD | REALISASI CAPAIAN RENJA OPD TAHUN 2022 | PRAKIRAAN CAPAIAN TARGET RENJA OPD TAHUN 2023 | CAPAIAN KINERJA DAN KERANGKA PENDANAAN | | | | | KELOMPOK SASARAN | PRAKIRAAN MAJU RENCANA TAHUN 2025 | | PERANGKAT DAERAH PENANGGUNG JAWAB | |
|--------------------|------|---|---|--|---|---|--|-------------------------|---|-----------------------------|-----------|--|--------------------------------------|---------------------|--------------------------------------|-----------------|
| | | | | | | | TARGET 2024 | PAGU INDIKATIF (Rp) | LOKASI | SUMBER DANA | PRIORITAS | | TARGET | PAGU INDIKATIF (Rp) | | |
| | | | | | | | | | | | NASIONAL | | | | | DAERAH |
| 1 | 2 | 3 | 4 | 5 | 6 | 7 | 8 | 9 | 10 | 11 | 12 | 13 | 14 | 15 | 16 | 17 |
| | | | <i>Jumlah Dokumen Hasil Bimbingan Teknis dan Supervisi Upaya Kesehatan Bersumber Daya Masyarakat (UKBM)</i> | | | | 0 Dokumen | 24.867.450,00 | - Kab. Madiun, Semua Kecamatan, Semua Kel/Desa | DAK NON FISIK- BOKKB-BOK | - | PP3 - Peningkatan Kualitas Pendidikan, Kesehatan, Produktivitas dan Daya Saing Ketenagakerjaan serta Pengentasan Kemiskinan P.D.6 Penguatan ketahanan Bencana dan kualitas lingkungan Hidup | - | 0 Dokumen | 24.867.450,00 | PUSKESMAS WUNGU |
| J U M L A H | | | | | | | | 1.706.647.261,00 | | | | | | | 1.706.647.261,00 | |

**RENCANA KERJA ORGANISASI PERANGKAT DAERAH (RENJA OPD)
PUSKESMAS MOJOPURNO KAB. MADIUN
TAHUN 2024**

| NO | KODE | URUSAN / BIDANG URUSAN / PROGRAM / KEGIATAN / SUB KEGIATAN | INDIKATOR PROGRAM / KEGIATAN / SUB KEGIATAN | TARGET AKHIR PERIODE RENSTRA OPD | REALISASI CAPAIAN RENJA OPD TAHUN 2022 | PRAKIRAAN CAPAIAN TARGET RENJA OPD TAHUN 2023 | CAPAIAN KINERJA DAN KERANGKA PENDANAAN | | | | | KELOMPOK SASARAN | PRAKIRAAN MAJU RENCANA TAHUN 2025 | | PERANGKAT DAERAH PENANGGUNG JAWAB | |
|----|-----------------|---|---|--|---|---|--|-------------------------|--|----------------------|-----------|--|--------------------------------------|---------------------|--------------------------------------|---------------------|
| | | | | | | | TARGET 2024 | PAGU INDIKATIF (Rp) | LOKASI | SUMBER DANA | PRIORITAS | | TARGET | PAGU INDIKATIF (Rp) | | |
| | | | | | | | | | | | NASIONAL | | | | | DAERAH |
| 1 | 2 | 3 | 4 | 5 | 6 | 7 | 8 | 9 | 10 | 11 | 12 | 13 | 14 | 15 | 16 | 17 |
| | | PUSKESMAS MOJOPURNO | | | | | | 1.837.047.645,00 | | | | | | | 1.837.047.645,00 | |
| | 1 | URUSAN PEMERINTAHAN WAJIB YANG BERKAITAN DENGAN PELAYANAN DASAR | | | | | | 1.837.047.645,00 | | | | | | | 1.837.047.645,00 | |
| | 1.02 | URUSAN PEMERINTAHAN BIDANG KESEHATAN | | | | | | 1.837.047.645,00 | | | | | | | 1.837.047.645,00 | |
| 1. | 1.02.01 | PROGRAM PENUNJANG URUSAN PEMERINTAHAN DAERAH KABUPATEN/KOTA | - | 60,10 nilai | | | - | 1.193.246.152,00 | | | | | | - | 1.193.246.152,00 | |
| | 1.02.01.2.10 | Peningkatan Pelayanan BLUD | - | 92 % | | | - | 1.193.246.152,00 | | | - | PP3 - Peningkatan Kualitas Pendidikan, Kesehatan, Produktivitas dan Daya Saing Ketenagakerjaan serta Penguatan Ketahanan Bencana dan kualitas lingkungan Hidup | - | - | 1.193.246.152,00 | PUSKESMAS MOJOPURNO |
| | 1.02.01.2.10.01 | Pelayanan dan Penunjang Pelayanan BLUD | | | | | | | | | | | | | | |
| | | | <i>Jumlah BLUD yang Menyediakan Pelayanan dan Penunjang Pelayanan</i> | 2 Unit Kerja | | | 0 Unit Kerja | 1.193.246.152,00 | - Kab. Madiun, Semua Kecamatan, Semua Kel/Desa | PENDAPATAN DARI BLUD | - | PP3 - Peningkatan Kualitas Pendidikan, Kesehatan, Produktivitas dan Daya Saing Ketenagakerjaan serta Penguatan Ketahanan Bencana dan kualitas lingkungan Hidup | - | 0 Unit Kerja | 1.193.246.152,00 | PUSKESMAS MOJOPURNO |
| 2. | 1.02.02 | PROGRAM PEMENUHAN UPAYA KESEHATAN PERORANGAN DAN UPAYA KESEHATAN MASYARAKAT | - | 10 persen | | | - | 621.363.503,00 | | | | | | - | 621.363.503,00 | |

| NO | KODE | URUSAN / BIDANG URUSAN / PROGRAM / KEGIATAN / SUB KEGIATAN | INDIKATOR PROGRAM / KEGIATAN / SUB KEGIATAN | TARGET AKHIR PERIODE RENSTRA OPD | REALISASI CAPAIAN RENJA OPD TAHUN 2022 | PRAKIRAAN CAPAIAN TARGET RENJA OPD TAHUN 2023 | CAPAIAN KINERJA DAN KERANGKA PENDANAAN | | | | | | KELOMPOK SASARAN | PRAKIRAAN MAJU RENCANA TAHUN 2025 | | PERANGKAT DAERAH PENANGGUNG JAWAB |
|----|-----------------|--|---|----------------------------------|--|---|--|---------------------|--|-------------------------|-----------|---|------------------|-----------------------------------|---------------------|-----------------------------------|
| | | | | | | | TARGET 2024 | PAGU INDIKATIF (Rp) | LOKASI | SUMBER DANA | PRIORITAS | | | TARGET | PAGU INDIKATIF (Rp) | |
| | | | | | | | | | | | NASIONAL | DAERAH | | | | |
| 1 | 2 | 3 | 4 | 5 | 6 | 7 | 8 | 9 | 10 | 11 | 12 | 13 | 14 | 15 | 16 | 17 |
| | 1.02.02.2.02 | Penyediaan Layanan Kesehatan untuk UKM dan UKP Rujukan Tingkat Daerah Kabupaten/Kota | - | 100 % | | | - | 621.363.503,00 | | | - | PP3 - Peningkatan Kualitas Pendidikan, Kesehatan, Produktivitas dan Daya Saing Ketenagakerjaan serta Peningkatan Kemiskinan P.D.6 Penguatan ketahanan Bencana dan kualitas lingkungan Hidup | - | - | 621.363.503,00 | PUSKESMAS MOJOPURNO |
| | 1.02.02.2.02.01 | Pengelolaan Pelayanan Kesehatan Ibu Hamil | | | | | | | | | | | | | | |
| | | | <i>Jumlah Ibu Hamil yang Mendapatkan Pelayanan Kesehatan Sesuai Standar</i> | 8797 Orang | | | 0 Orang | 81.134.550,00 | - Kab. Madiun, Semua Kecamatan, Semua Kel/Desa | DAK NON FISIK-BOKKB-BOK | - | PP3 - Peningkatan Kualitas Pendidikan, Kesehatan, Produktivitas dan Daya Saing Ketenagakerjaan serta Peningkatan Kemiskinan P.D.6 Penguatan ketahanan Bencana dan kualitas lingkungan Hidup | - | 0 Orang | 81.134.550,00 | PUSKESMAS MOJOPURNO |
| | 1.02.02.2.02.04 | Pengelolaan Pelayanan Kesehatan Balita | | | | | | | | | | | | | | |
| | | | <i>Jumlah Balita yang Mendapatkan Pelayanan Kesehatan Sesuai Standar</i> | 40994 Orang | | | 0 Orang | 2.250.000,00 | - Kab. Madiun, Semua Kecamatan, Semua Kel/Desa | DAK NON FISIK-BOKKB-BOK | - | PP3 - Peningkatan Kualitas Pendidikan, Kesehatan, Produktivitas dan Daya Saing Ketenagakerjaan serta Peningkatan Kemiskinan P.D.6 Penguatan ketahanan Bencana dan kualitas lingkungan Hidup | - | 0 Orang | 2.250.000,00 | PUSKESMAS MOJOPURNO |

| NO | KODE | URUSAN / BIDANG URUSAN / PROGRAM / KEGIATAN / SUB KEGIATAN | INDIKATOR PROGRAM / KEGIATAN / SUB KEGIATAN | TARGET AKHIR PERIODE RENSTRA OPD | REALISASI CAPAIAN RENJA OPD TAHUN 2022 | PRAKIRAAN CAPAIAN TARGET RENJA OPD TAHUN 2023 | CAPAIAN KINERJA DAN KERANGKA PENDANAAN | | | | | | KELOMPOK SASARAN | PRAKIRAAN MAJU RENCANA TAHUN 2025 | | PERANGKAT DAERAH PENANGGUNG JAWAB |
|----|-----------------|---|--|--|---|---|--|---------------------|--|-------------------------|-----------|--|---------------------|--------------------------------------|---------------------|--------------------------------------|
| | | | | | | | TARGET 2024 | PAGU INDIKATIF (Rp) | LOKASI | SUMBER DANA | PRIORITAS | | | TARGET | PAGU INDIKATIF (Rp) | |
| | | | | | | | | | | | NASIONAL | DAERAH | | | | |
| 1 | 2 | 3 | 4 | 5 | 6 | 7 | 8 | 9 | 10 | 11 | 12 | 13 | 14 | 15 | 16 | 17 |
| | 1.02.02.2.02.05 | Pengelolaan Pelayanan Kesehatan pada Usia Pendidikan Dasar | | | | | | | | | | | | | | |
| | | | <i>Jumlah Anak Usia Pendidikan Dasar yang Mendapatkan Pelayanan Kesehatan Sesuai Standar</i> | 75245 Orang | | | 0 Orang | 10.650.000,00 | - Kab. Madiun, Semua Kecamatan, Semua Kel/Desa | DAK NON FISIK-BOKKB-BOK | - | PP3 - Peningkatan Kualitas Pendidikan, Kesehatan, Produktivitas dan Daya Saing Keternagakerjaan serta Penguatan Kemiskinan P.D.6 Penguatan ketahanan Bencana dan kualitas lingkungan Hidup | - | 0 Orang | 10.650.000,00 | PUSKESMAS MOJOPURNO |
| | 1.02.02.2.02.07 | Pengelolaan Pelayanan Kesehatan pada Usia Lanjut | | | | | | | | | | | | | | |
| | | | <i>Jumlah Penduduk Usia Lanjut yang Mendapatkan Pelayanan Kesehatan Sesuai Standar</i> | 97 Orang | | | 0 Orang | 13.017.000,00 | - Kab. Madiun, Semua Kecamatan, Semua Kel/Desa | DAK NON FISIK-BOKKB-BOK | - | PP3 - Peningkatan Kualitas Pendidikan, Kesehatan, Produktivitas dan Daya Saing Keternagakerjaan serta Penguatan Kemiskinan P.D.6 Penguatan ketahanan Bencana dan kualitas lingkungan Hidup | - | 0 Orang | 13.017.000,00 | PUSKESMAS MOJOPURNO |
| | 1.02.02.2.02.10 | Pengelolaan Pelayanan Kesehatan Orang dengan Gangguan Jiwa Berat | | | | | | | | | | | | | | |

| NO | KODE | URUSAN / BIDANG URUSAN / PROGRAM / KEGIATAN / SUB KEGIATAN | INDIKATOR PROGRAM / KEGIATAN / SUB KEGIATAN | TARGET AKHIR PERIODE RENSTRA OPD | REALISASI CAPAIAN RENJA OPD TAHUN 2022 | PRAKIRAAN CAPAIAN TARGET RENJA OPD TAHUN 2023 | CAPAIAN KINERJA DAN KERANGKA PENDANAAN | | | | | | KELOMPOK SASARAN | PRAKIRAAN MAJU RENCANA TAHUN 2025 | | PERANGKAT DAERAH PENANGGUNG JAWAB |
|----|-----------------|---|--|--|---|---|--|---------------------|--|-------------------------|-----------|---|---------------------|--------------------------------------|---------------------|--------------------------------------|
| | | | | | | | TARGET 2024 | PAGU INDIKATIF (Rp) | LOKASI | SUMBER DANA | PRIORITAS | | | TARGET | PAGU INDIKATIF (Rp) | |
| | | | | | | | | | | | NASIONAL | DAERAH | | | | |
| 1 | 2 | 3 | 4 | 5 | 6 | 7 | 8 | 9 | 10 | 11 | 12 | 13 | 14 | 15 | 16 | 17 |
| | | | <i>Jumlah Orang yang Mendapatkan Pelayanan Kesehatan Orang dengan Gangguan Jiwa Berat Sesuai Standar</i> | 1,312 Orang | | | 0 Orang | 5.625.000,00 | - Kab. Madiun, Semua Kecamatan, Semua Kel/Desa | DAK NON FISIK-BOKKB-BOK | - | PP3 - Peningkatan Kualitas Pendidikan, Kesehatan, Produktivitas dan Daya Saing Ketenagakerjaan serta Peningkatan Kemiskinan P.D.6 Penguatan ketahanan Bencana dan kualitas lingkungan Hidup | - | 0 Orang | 5.625.000,00 | PUSKESMAS MOJOPURNO |
| | 1.02.02.2.02.11 | Pengelolaan Pelayanan Kesehatan Orang Terduga Tuberkulosis | | | | | | | | | | | | | | |
| | | | <i>Jumlah Orang Terduga Menderita Tuberkulosis yang Mendapatkan Pelayanan Sesuai Standar</i> | 7,260 Orang | | | 0 Orang | 5.175.000,00 | - Kab. Madiun, Semua Kecamatan, Semua Kel/Desa | DAK NON FISIK-BOKKB-BOK | - | PP3 - Peningkatan Kualitas Pendidikan, Kesehatan, Produktivitas dan Daya Saing Ketenagakerjaan serta Peningkatan Kemiskinan P.D.6 Penguatan ketahanan Bencana dan kualitas lingkungan Hidup | - | 0 Orang | 5.175.000,00 | PUSKESMAS MOJOPURNO |
| | 1.02.02.2.02.15 | Pengelolaan Pelayanan Kesehatan Gizi Masyarakat | | | | | | | | | | | | | | |
| | | | <i>Jumlah Dokumen Hasil Pengelolaan Pelayanan Kesehatan Gizi Masyarakat</i> | 2 Dokumen | | | 0 Dokumen | 247.502.203,00 | - Kab. Madiun, Semua Kecamatan, Semua Kel/Desa | DAK NON FISIK-BOKKB-BOK | - | PP3 - Peningkatan Kualitas Pendidikan, Kesehatan, Produktivitas dan Daya Saing Ketenagakerjaan serta Peningkatan Kemiskinan P.D.6 Penguatan ketahanan Bencana dan kualitas lingkungan Hidup | - | 0 Dokumen | 247.502.203,00 | PUSKESMAS MOJOPURNO |

| NO | KODE | URUSAN / BIDANG URUSAN / PROGRAM / KEGIATAN / SUB KEGIATAN | INDIKATOR PROGRAM / KEGIATAN / SUB KEGIATAN | TARGET AKHIR PERIODE RENSTRA OPD | REALISASI CAPAIAN RENJA OPD TAHUN 2022 | PRAKIRAAN CAPAIAN TARGET RENJA OPD TAHUN 2023 | CAPAIAN KINERJA DAN KERANGKA PENDANAAN | | | | | | KELOMPOK SASARAN | PRAKIRAAN MAJU RENCANA TAHUN 2025 | | PERANGKAT DAERAH PENANGGUNG JAWAB |
|----|-----------------|---|--|--|---|---|--|---------------------|--|-------------------------|-----------|---|---------------------|--------------------------------------|---------------------|--------------------------------------|
| | | | | | | | TARGET 2024 | PAGU INDIKATIF (Rp) | LOKASI | SUMBER DANA | PRIORITAS | | | TARGET | PAGU INDIKATIF (Rp) | |
| | | | | | | | | | | | NASIONAL | DAERAH | | | | |
| 1 | 2 | 3 | 4 | 5 | 6 | 7 | 8 | 9 | 10 | 11 | 12 | 13 | 14 | 15 | 16 | 17 |
| | 1.02.02.2.02.16 | Pengelolaan Pelayanan Kesehatan Kerja dan Olahraga | | | | | | | | | | | | | | |
| | | | <i>Jumlah Dokumen Hasil Pengelolaan Pelayanan Kesehatan Kerja dan Olahraga</i> | 2 Dokumen | | | 0 Dokumen | 16.296.900,00 | - Kab. Madiun, Semua Kecamatan, Semua Kel/Desa | DAK NON FISIK-BOKKB-BOK | - | PP3 - Peningkatan Kualitas Pendidikan, Kesehatan, Produktivitas dan Daya Saing Ketenagakerjaan serta Penguatan Kemiskinan P.D.6 Penguatan ketahanan Bencana dan kualitas lingkungan Hidup | - | 0 Dokumen | 16.296.900,00 | PUSKESMAS MOJOPURNO |
| | 1.02.02.2.02.17 | Pengelolaan Pelayanan Kesehatan Lingkungan | | | | | | | | | | | | | | |
| | | | <i>Jumlah Dokumen Hasil Pengelolaan Pelayanan Kesehatan Lingkungan</i> | 5 Dokumen | | | 0 Dokumen | 7.725.000,00 | - Kab. Madiun, Semua Kecamatan, Semua Kel/Desa | DAK NON FISIK-BOKKB-BOK | - | PP3 - Peningkatan Kualitas Pendidikan, Kesehatan, Produktivitas dan Daya Saing Ketenagakerjaan serta Penguatan Kemiskinan P.D.6 Penguatan ketahanan Bencana dan kualitas lingkungan Hidup | - | 0 Dokumen | 7.725.000,00 | PUSKESMAS MOJOPURNO |
| | 1.02.02.2.02.18 | Pengelolaan Pelayanan Promosi Kesehatan | | | | | | | | | | | | | | |

| NO | KODE | URUSAN / BIDANG URUSAN / PROGRAM / KEGIATAN / SUB KEGIATAN | INDIKATOR PROGRAM / KEGIATAN / SUB KEGIATAN | TARGET AKHIR PERIODE RENSTRA OPD | REALISASI CAPAIAN RENJA OPD TAHUN 2022 | PRAKIRAAN CAPAIAN TARGET RENJA OPD TAHUN 2023 | CAPAIAN KINERJA DAN KERANGKA PENDANAAN | | | | | | KELOMPOK SASARAN | PRAKIRAAN MAJU RENCANA TAHUN 2025 | | PERANGKAT DAERAH PENANGGUNG JAWAB |
|----|-----------------|---|--|--|---|---|--|---------------------|--|-------------------------|-----------|---|---------------------|--------------------------------------|---------------------|--------------------------------------|
| | | | | | | | TARGET 2024 | PAGU INDIKATIF (Rp) | LOKASI | SUMBER DANA | PRIORITAS | | | TARGET | PAGU INDIKATIF (Rp) | |
| | | | | | | | | | | | NASIONAL | DAERAH | | | | |
| 1 | 2 | 3 | 4 | 5 | 6 | 7 | 8 | 9 | 10 | 11 | 12 | 13 | 14 | 15 | 16 | 17 |
| | | | <i>Jumlah Dokumen Hasil Pengelolaan Pelayanan Promosi Kesehatan</i> | 2 Dokumen | | | 0 Dokumen | 17.439.200,00 | - Kab. Madiun, Semua Kecamatan, Semua Kel/Desa | DAK NON FISIK-BOKKB-BOK | - | PP3 - Peningkatan Kualitas Pendidikan, Kesehatan, Produktivitas dan Daya Saing Ketenagakerjaan serta Peningkatan Kemiskinan P.D.6 Penguatan ketahanan Bencana dan kualitas lingkungan Hidup | - | 0 Dokumen | 17.439.200,00 | PUSKESMAS MOJOPURNO |
| | 1.02.02.2.02.20 | Pengelolaan Surveilans Kesehatan | | | | | | | | | | | | | | |
| | | | <i>Jumlah Dokumen Hasil Pengelolaan Surveilans Kesehatan</i> | 13 Dokumen | | | 0 Dokumen | 4.875.000,00 | - Kab. Madiun, Semua Kecamatan, Semua Kel/Desa | DAK NON FISIK-BOKKB-BOK | - | PP3 - Peningkatan Kualitas Pendidikan, Kesehatan, Produktivitas dan Daya Saing Ketenagakerjaan serta Peningkatan Kemiskinan P.D.6 Penguatan ketahanan Bencana dan kualitas lingkungan Hidup | - | 0 Dokumen | 4.875.000,00 | PUSKESMAS MOJOPURNO |
| | 1.02.02.2.02.25 | Pelayanan Kesehatan Penyakit Menular dan Tidak Menular | | | | | | | | | | | | | | |
| | | | <i>Jumlah Dokumen Hasil Pelayanan Kesehatan Penyakit Menular dan Tidak Menular</i> | 12 Dokumen | | | 0 Dokumen | 75.692.750,00 | - Kab. Madiun, Semua Kecamatan, Semua Kel/Desa | DAK NON FISIK-BOKKB-BOK | - | PP3 - Peningkatan Kualitas Pendidikan, Kesehatan, Produktivitas dan Daya Saing Ketenagakerjaan serta Peningkatan Kemiskinan P.D.6 Penguatan ketahanan Bencana dan kualitas lingkungan Hidup | - | 0 Dokumen | 75.692.750,00 | PUSKESMAS MOJOPURNO |

| NO | KODE | URUSAN / BIDANG URUSAN / PROGRAM / KEGIATAN / SUB KEGIATAN | INDIKATOR PROGRAM / KEGIATAN / SUB KEGIATAN | TARGET AKHIR PERIODE RENSTRA OPD | REALISASI CAPAIAN RENJA OPD TAHUN 2022 | PRAKIRAAN CAPAIAN TARGET RENJA OPD TAHUN 2023 | CAPAIAN KINERJA DAN KERANGKA PENDANAAN | | | | | KELOMPOK SASARAN | PRAKIRAAN MAJU RENCANA TAHUN 2025 | | PERANGKAT DAERAH PENANGGUNG JAWAB | |
|----|-----------------|--|---|--|---|---|--|---------------------|--|-------------------------|-----------|---|--------------------------------------|---------------------|--------------------------------------|---------------------|
| | | | | | | | TARGET 2024 | PAGU INDIKATIF (Rp) | LOKASI | SUMBER DANA | PRIORITAS | | TARGET | PAGU INDIKATIF (Rp) | | |
| | | | | | | | | | | | NASIONAL | | | | | DAERAH |
| 1 | 2 | 3 | 4 | 5 | 6 | 7 | 8 | 9 | 10 | 11 | 12 | 13 | 14 | 15 | 16 | 17 |
| | 1.02.02.2.02.28 | Pengambilan dan Pengiriman Spesimen Penyakit Potensial KLB ke Laboratorium Rujukan/Nasional | | | | | | | | | | | | | | |
| | | | <i>Jumlah Spesimen Penyakit Potensial Kejadian Luar Biasa (KLB) ke Laboratorium Rujukan/Nasional yang Didistribusikan</i> | 34 Paket | | | 0 Paket | 450.000,00 | - Kab. Madiun, Semua Kecamatan, Semua Kel/Desa | DAK NON FISIK-BOKKB-BOK | - | PP3 - Peningkatan Kualitas Pendidikan, Kesehatan, Produktivitas dan Daya Saing Ketenagakerjaan serta Penguatan Kemiskinan P.D.6 Penguatan ketahanan Bencana dan kualitas lingkungan Hidup | - | 0 Paket | 450.000,00 | PUSKESMAS MOJOPURNO |
| | 1.02.02.2.02.33 | Operasional Pelayanan Puskesmas | | | | | | | | | | | | | | |
| | | | <i>Jumlah Dokumen Operasional Pelayanan Puskesmas</i> | | | | 0 Dokumen | 118.530.900,00 | - Kab. Madiun, Semua Kecamatan, Semua Kel/Desa | DAK NON FISIK-BOKKB-BOK | - | PP3 - Peningkatan Kualitas Pendidikan, Kesehatan, Produktivitas dan Daya Saing Ketenagakerjaan serta Penguatan Kemiskinan P.D.6 Penguatan ketahanan Bencana dan kualitas lingkungan Hidup | - | 0 Dokumen | 118.530.900,00 | PUSKESMAS MOJOPURNO |
| | 1.02.02.2.02.36 | Investigasi Awal Kejadian Tidak Diharapkan (Kejadian Ikutan Pasca Imunisasi dan Pemberian Obat Massal) | | | | | | | | | | | | | | |

| NO | KODE | URUSAN / BIDANG URUSAN / PROGRAM / KEGIATAN / SUB KEGIATAN | INDIKATOR PROGRAM / KEGIATAN / SUB KEGIATAN | TARGET AKHIR PERIODE RENSTRA OPD | REALISASI CAPAIAN RENJA OPD TAHUN 2022 | PRAKIRAAN CAPAIAN TARGET RENJA OPD TAHUN 2023 | CAPAIAN KINERJA DAN KERANGKA PENDANAAN | | | | | | KELOMPOK SASARAN | PRAKIRAAN MAJU RENCANA TAHUN 2025 | | PERANGKAT DAERAH PENANGGUNG JAWAB |
|----|-----------------|---|--|--|---|---|--|---------------------|---|-----------------------------|-----------|---|---------------------|--------------------------------------|---------------------|--------------------------------------|
| | | | | | | | TARGET 2024 | PAGU INDIKATIF (Rp) | LOKASI | SUMBER DANA | PRIORITAS | | | TARGET | PAGU INDIKATIF (Rp) | |
| | | | | | | | | | | | NASIONAL | DAERAH | | | | |
| 1 | 2 | 3 | 4 | 5 | 6 | 7 | 8 | 9 | 10 | 11 | 12 | 13 | 14 | 15 | 16 | 17 |
| | | | <i>Jumlah Laporan Hasil Investigasi Awal Kejadian Tidak Diharapkan (Kejadian Ikutan Pasca Imunisasi dan Pemberian Obat Massal)</i> | | | | 0 Laporan | 1.800.000,00 | - Kab. Madiun, Semua Kecamatan, Semua Kel/Desa | DAK NON FISIK- BOKKB-BOK | - | PP3 - Peni ngkatan Kualitas Pendidikan, Kesehatan, Produktivita s dan Daya Saing Kete nagakerjaa n serta Pen gentasan Kemiskinan P.D.6 Penguatan ketahanan Bencana dan kualitas lingkungan Hidup | - | 0 Laporan | 1.800.000,00 | PUSKESMAS MOJOPURNO |
| | 1.02.02.2.02.40 | Pengelolaan pelayanan kesehatan orang dengan Tuberkulosis | | | | | | | | | | | | | | |
| | | | <i>Jumlah orang dengan Tuberkulosis yang mendapatkan pelayanan kesehatan sesuai standar</i> | | | | 0 Orang | 7.425.000,00 | - Kab. Madiun, Semua Kecamatan, Semua Kel/Desa | DAK NON FISIK- BOKKB-BOK | - | PP3 - Peni ngkatan Kualitas Pendidikan, Kesehatan, Produktivita s dan Daya Saing Kete nagakerjaa n serta Pen gentasan Kemiskinan P.D.6 Penguatan ketahanan Bencana dan kualitas lingkungan Hidup | - | 0 Orang | 7.425.000,00 | PUSKESMAS MOJOPURNO |
| | 1.02.02.2.02.42 | Pengelolaan pelayanan kesehatan Malaria | | | | | | | | | | | | | | |
| | | | <i>Jumlah orang yang mendapatkan pelayanan kesehatan malaria</i> | | | | 0 Orang | 5.775.000,00 | - Kab. Madiun, Semua Kecamatan, Semua Kel/Desa | DAK NON FISIK- BOKKB-BOK | - | PP3 - Peni ngkatan Kualitas Pendidikan, Kesehatan, Produktivita s dan Daya Saing Kete nagakerjaa n serta Pen gentasan Kemiskinan P.D.6 Penguatan ketahanan Bencana dan kualitas lingkungan Hidup | - | 0 Orang | 5.775.000,00 | PUSKESMAS MOJOPURNO |

| NO | KODE | URUSAN / BIDANG URUSAN / PROGRAM / KEGIATAN / SUB KEGIATAN | INDIKATOR PROGRAM / KEGIATAN / SUB KEGIATAN | TARGET AKHIR PERIODE RENSTRA OPD | REALISASI CAPAIAN RENJA OPD TAHUN 2022 | PRAKIRAAN CAPAIAN TARGET RENJA OPD TAHUN 2023 | CAPAIAN KINERJA DAN KERANGKA PENDANAAN | | | | | KELOMPOK SASARAN | PRAKIRAAN MAJU RENCANA TAHUN 2025 | | PERANGKAT DAERAH PENANGGUNG JAWAB | |
|--------------------|-----------------|---|---|--|---|---|--|-------------------------|---|--|-----------|---|--------------------------------------|---------------------|--------------------------------------|---------------------|
| | | | | | | | TARGET 2024 | PAGU INDIKATIF (Rp) | LOKASI | SUMBER DANA | PRIORITAS | | TARGET | PAGU INDIKATIF (Rp) | | |
| | | | | | | | | | | | NASIONAL | | | | | DAERAH |
| 1 | 2 | 3 | 4 | 5 | 6 | 7 | 8 | 9 | 10 | 11 | 12 | 13 | 14 | 15 | 16 | 17 |
| 3. | 1.02.05 | PROGRAM PEMBERDAYAAN MASYARAKAT BIDANG KESEHATAN | - | 100 persen | | | - | 22.437.990,00 | | | | | | - | 22.437.990,00 | |
| | 1.02.05.2.03 | Pengembangan dan Pelaksanaan Upaya Kesehatan Bersumber Daya Masyarakat (UKBM) Tingkat Daerah Kabupaten/Kota | - | 100 % | | | - | 22.437.990,00 | | | - | PP3 - Peni ngkatan Kualitas Pendidikan, Kesehatan, Produktivita s dan Daya Saing Kete ragakerjaa n serta Pen gentasan Kemiskinan P.D.6 Penguatan ketahanan Bencana dan kualitas lingkungan Hidup | - | - | 22.437.990,00 | PUSKESMAS MOJOPURNO |
| | 1.02.05.2.03.01 | Bimbingan Teknis dan Supervisi Pengembangan dan Pelaksanaan Upaya Kesehatan Bersumber Daya Masyarakat (UKBM) | | | | | | | | | | | | | | |
| | | | <i>Jumlah Dokumen Hasil Bimbingan Teknis dan Supervisi Upaya Kesehatan Bersumber Daya Masyarakat (UKBM)</i> | | | | 0 Dokumen | 22.437.990,00 | - Kab. Madiun, Semua Kecamatan, Semua Kel/Desa | DAK NON FISIK- BOKKB-PENGA WASAN OBAT DAN MAKANAN | - | PP3 - Peni ngkatan Kualitas Pendidikan, Kesehatan, Produktivita s dan Daya Saing Kete ragakerjaa n serta Pen gentasan Kemiskinan P.D.6 Penguatan ketahanan Bencana dan kualitas lingkungan Hidup | - | 0 Dokumen | 22.437.990,00 | PUSKESMAS MOJOPURNO |
| J U M L A H | | | | | | | | 1.837.047.645,00 | | | | | | | 1.837.047.645,00 | |

**RENCANA KERJA ORGANISASI PERANGKAT DAERAH (RENJA OPD)
PUSKESMAS KARE KAB. MADIUN
TAHUN 2024**

| NO | KODE | URUSAN / BIDANG URUSAN / PROGRAM / KEGIATAN / SUB KEGIATAN | INDIKATOR PROGRAM / KEGIATAN / SUB KEGIATAN | TARGET AKHIR PERIODE RENSTRA OPD | REALISASI CAPAIAN RENJA OPD TAHUN 2022 | PRAKIRAAN CAPAIAN TARGET RENJA OPD TAHUN 2023 | CAPAIAN KINERJA DAN KERANGKA PENDANAAN | | | | | KELOMPOK SASARAN | PRAKIRAAN MAJU RENCANA TAHUN 2025 | | PERANGKAT DAERAH PENANGGUNG JAWAB | |
|----|-----------------|---|---|--|---|---|--|-------------------------|--|----------------------|-----------|--|--------------------------------------|---------------------|--------------------------------------|----------------|
| | | | | | | | TARGET 2024 | PAGU INDIKATIF (Rp) | LOKASI | SUMBER DANA | PRIORITAS | | TARGET | PAGU INDIKATIF (Rp) | | |
| | | | | | | | | | | | NASIONAL | | | | | DAERAH |
| 1 | 2 | 3 | 4 | 5 | 6 | 7 | 8 | 9 | 10 | 11 | 12 | 13 | 14 | 15 | 16 | 17 |
| | | PUSKESMAS KARE | | | | | | 3.156.919.270,00 | | | | | | | 3.156.919.270,00 | |
| | 1 | URUSAN PEMERINTAHAN WAJIB YANG BERKAITAN DENGAN PELAYANAN DASAR | | | | | | 3.156.919.270,00 | | | | | | | 3.156.919.270,00 | |
| | 1.02 | URUSAN PEMERINTAHAN BIDANG KESEHATAN | | | | | | 3.156.919.270,00 | | | | | | | 3.156.919.270,00 | |
| 1. | 1.02.01 | PROGRAM PENUNJANG URUSAN PEMERINTAHAN DAERAH KABUPATEN/KOTA | - | 60,10 nilai | | | - | 2.281.436.616,00 | | | | | | - | 2.281.436.616,00 | |
| | 1.02.01.2.10 | Peningkatan Pelayanan BLUD | - | 92 % | | | - | 2.281.436.616,00 | | | - | PP3 - Peningkatan Kualitas Pendidikan, Kesehatan, Produktivitas dan Daya Saing Ketenagakerjaan serta Penguatan Ketahanan Bencana dan kualitas lingkungan Hidup | - | - | 2.281.436.616,00 | PUSKESMAS KARE |
| | 1.02.01.2.10.01 | Pelayanan dan Penunjang Pelayanan BLUD | | | | | | | | | | | | | | |
| | | | <i>Jumlah BLUD yang Menyediakan Pelayanan dan Penunjang Pelayanan</i> | 2 Unit Kerja | | | 0 Unit Kerja | 2.281.436.616,00 | - Kab. Madiun, Semua Kecamatan, Semua Kel/Desa | PENDAPATAN DARI BLUD | - | PP3 - Peningkatan Kualitas Pendidikan, Kesehatan, Produktivitas dan Daya Saing Ketenagakerjaan serta Penguatan Ketahanan Bencana dan kualitas lingkungan Hidup | - | 0 Unit Kerja | 2.281.436.616,00 | PUSKESMAS KARE |
| 2. | 1.02.02 | PROGRAM PEMENUHAN UPAYA KESEHATAN PERORANGAN DAN UPAYA KESEHATAN MASYARAKAT | - | 10 persen | | | - | 848.403.154,00 | | | | | | - | 848.403.154,00 | |

| NO | KODE | URUSAN / BIDANG URUSAN / PROGRAM / KEGIATAN / SUB KEGIATAN | INDIKATOR PROGRAM / KEGIATAN / SUB KEGIATAN | TARGET AKHIR PERIODE RENSTRA OPD | REALISASI CAPAIAN RENJA OPD TAHUN 2022 | PRAKIRAAN CAPAIAN TARGET RENJA OPD TAHUN 2023 | CAPAIAN KINERJA DAN KERANGKA PENDANAAN | | | | | | KELOMPOK SASARAN | PRAKIRAAN MAJU RENCANA TAHUN 2025 | | PERANGKAT DAERAH PENANGGUNG JAWAB |
|----|-----------------|--|---|--|---|---|--|---------------------|--|-------------------------|-----------|---|---------------------|--------------------------------------|---------------------|--------------------------------------|
| | | | | | | | TARGET 2024 | PAGU INDIKATIF (Rp) | LOKASI | SUMBER DANA | PRIORITAS | | | TARGET | PAGU INDIKATIF (Rp) | |
| | | | | | | | | | | | NASIONAL | DAERAH | | | | |
| 1 | 2 | 3 | 4 | 5 | 6 | 7 | 8 | 9 | 10 | 11 | 12 | 13 | 14 | 15 | 16 | 17 |
| | 1.02.02.2.02 | Penyediaan Layanan Kesehatan untuk UKM dan UKP Rujukan Tingkat Daerah Kabupaten/Kota | - | 100 % | | | - | 848.403.154,00 | | | - | PP3 - Peningkatan Kualitas Pendidikan, Kesehatan, Produktivitas dan Daya Saing Ketenagakerjaan serta Peningkatan Kemiskinan P.D.6 Penguatan ketahanan Bencana dan kualitas lingkungan Hidup | - | - | 848.403.154,00 | PUSKESMAS KARE |
| | 1.02.02.2.02.01 | Pengelolaan Pelayanan Kesehatan Ibu Hamil | | | | | | | | | | | | | | |
| | | | <i>Jumlah Ibu Hamil yang Mendapatkan Pelayanan Kesehatan Sesuai Standar</i> | 8797 Orang | | | 0 Orang | 58.059.300,00 | - Kab. Madiun, Semua Kecamatan, Semua Kel/Desa | DAK NON FISIK-BOKKB-BOK | - | PP3 - Peningkatan Kualitas Pendidikan, Kesehatan, Produktivitas dan Daya Saing Ketenagakerjaan serta Peningkatan Kemiskinan P.D.6 Penguatan ketahanan Bencana dan kualitas lingkungan Hidup | - | 0 Orang | 58.059.300,00 | PUSKESMAS KARE |
| | 1.02.02.2.02.04 | Pengelolaan Pelayanan Kesehatan Balita | | | | | | | | | | | | | | |
| | | | <i>Jumlah Balita yang Mendapatkan Pelayanan Kesehatan Sesuai Standar</i> | 40994 Orang | | | 0 Orang | 50.700.000,00 | - Kab. Madiun, Semua Kecamatan, Semua Kel/Desa | DAK NON FISIK-BOKKB-BOK | - | PP3 - Peningkatan Kualitas Pendidikan, Kesehatan, Produktivitas dan Daya Saing Ketenagakerjaan serta Peningkatan Kemiskinan P.D.6 Penguatan ketahanan Bencana dan kualitas lingkungan Hidup | - | 0 Orang | 50.700.000,00 | PUSKESMAS KARE |

| NO | KODE | URUSAN / BIDANG URUSAN / PROGRAM / KEGIATAN / SUB KEGIATAN | INDIKATOR PROGRAM / KEGIATAN / SUB KEGIATAN | TARGET AKHIR PERIODE RENSTRA OPD | REALISASI CAPAIAN RENJA OPD TAHUN 2022 | PRAKIRAAN CAPAIAN TARGET RENJA OPD TAHUN 2023 | CAPAIAN KINERJA DAN KERANGKA PENDANAAN | | | | | | KELOMPOK SASARAN | PRAKIRAAN MAJU RENCANA TAHUN 2025 | | PERANGKAT DAERAH PENANGGUNG JAWAB |
|----|-----------------|---|--|--|---|---|--|---------------------|--|-------------------------|-----------|---|---------------------|--------------------------------------|---------------------|--------------------------------------|
| | | | | | | | TARGET 2024 | PAGU INDIKATIF (Rp) | LOKASI | SUMBER DANA | PRIORITAS | | | TARGET | PAGU INDIKATIF (Rp) | |
| | | | | | | | | | | | NASIONAL | DAERAH | | | | |
| 1 | 2 | 3 | 4 | 5 | 6 | 7 | 8 | 9 | 10 | 11 | 12 | 13 | 14 | 15 | 16 | 17 |
| | 1.02.02.2.02.05 | Pengelolaan Pelayanan Kesehatan pada Usia Pendidikan Dasar | | | | | | | | | | | | | | |
| | | | <i>Jumlah Anak Usia Pendidikan Dasar yang Mendapatkan Pelayanan Kesehatan Sesuai Standar</i> | 75245 Orang | | | 0 Orang | 16.575.000,00 | - Kab. Madiun, Semua Kecamatan, Semua Kel/Desa | DAK NON FISIK-BOKKB-BOK | - | PP3 - Peningkatan Kualitas Pendidikan, Kesehatan, Produktivitas dan Daya Saing Ketahanan serta Penguatan Kemiskinan P.D.6 Penguatan ketahanan Bencana dan kualitas lingkungan Hidup | - | 0 Orang | 16.575.000,00 | PUSKESMAS KARE |
| | 1.02.02.2.02.07 | Pengelolaan Pelayanan Kesehatan pada Usia Lanjut | | | | | | | | | | | | | | |
| | | | <i>Jumlah Penduduk Usia Lanjut yang Mendapatkan Pelayanan Kesehatan Sesuai Standar</i> | 97 Orang | | | 0 Orang | 48.499.500,00 | - Kab. Madiun, Semua Kecamatan, Semua Kel/Desa | DAK NON FISIK-BOKKB-BOK | - | PP3 - Peningkatan Kualitas Pendidikan, Kesehatan, Produktivitas dan Daya Saing Ketahanan serta Penguatan Kemiskinan P.D.6 Penguatan ketahanan Bencana dan kualitas lingkungan Hidup | - | 0 Orang | 48.499.500,00 | PUSKESMAS KARE |
| | 1.02.02.2.02.10 | Pengelolaan Pelayanan Kesehatan Orang dengan Gangguan Jiwa Berat | | | | | | | | | | | | | | |

| NO | KODE | URUSAN / BIDANG URUSAN / PROGRAM / KEGIATAN / SUB KEGIATAN | INDIKATOR PROGRAM / KEGIATAN / SUB KEGIATAN | TARGET AKHIR PERIODE RENSTRA OPD | REALISASI CAPAIAN RENJA OPD TAHUN 2022 | PRAKIRAAN CAPAIAN TARGET RENJA OPD TAHUN 2023 | CAPAIAN KINERJA DAN KERANGKA PENDANAAN | | | | | | KELOMPOK SASARAN | PRAKIRAAN MAJU RENCANA TAHUN 2025 | | PERANGKAT DAERAH PENANGGUNG JAWAB |
|----|-----------------|---|--|--|---|---|--|---------------------|--|-------------------------|-----------|---|---------------------|--------------------------------------|---------------------|--------------------------------------|
| | | | | | | | TARGET 2024 | PAGU INDIKATIF (Rp) | LOKASI | SUMBER DANA | PRIORITAS | | | TARGET | PAGU INDIKATIF (Rp) | |
| | | | | | | | | | | | NASIONAL | DAERAH | | | | |
| 1 | 2 | 3 | 4 | 5 | 6 | 7 | 8 | 9 | 10 | 11 | 12 | 13 | 14 | 15 | 16 | 17 |
| | | | <i>Jumlah Orang yang Mendapatkan Pelayanan Kesehatan Orang dengan Gangguan Jiwa Berat Sesuai Standar</i> | 1,312 Orang | | | 0 Orang | 12.000.000,00 | - Kab. Madiun, Semua Kecamatan, Semua Kel/Desa | DAK NON FISIK-BOKKB-BOK | - | PP3 - Peningkatan Kualitas Pendidikan, Kesehatan, Produktivitas dan Daya Saing Ketenagakerjaan serta Penguatan Ketahanan Kemiskinan P.D.6 Penguatan ketahanan Bencana dan kualitas lingkungan Hidup | - | 0 Orang | 12.000.000,00 | PUSKESMAS KARE |
| | 1.02.02.2.02.11 | Pengelolaan Pelayanan Kesehatan Orang Terduga Tuberkulosis | | | | | | | | | | | | | | |
| | | | <i>Jumlah Orang Terduga Menderita Tuberkulosis yang Mendapatkan Pelayanan Sesuai Standar</i> | 7,260 Orang | | | 0 Orang | 11.100.000,00 | - Kab. Madiun, Semua Kecamatan, Semua Kel/Desa | DAK NON FISIK-BOKKB-BOK | - | PP3 - Peningkatan Kualitas Pendidikan, Kesehatan, Produktivitas dan Daya Saing Ketenagakerjaan serta Penguatan Ketahanan Kemiskinan P.D.6 Penguatan ketahanan Bencana dan kualitas lingkungan Hidup | - | 0 Orang | 11.100.000,00 | PUSKESMAS KARE |
| | 1.02.02.2.02.12 | Pengelolaan Pelayanan Kesehatan Orang dengan Risiko Terinfeksi HIV | | | | | | | | | | | | | | |
| | | | <i>Jumlah Orang Terduga Menderita HIV yang Mendapatkan Pelayanan Sesuai Standar</i> | 9090 Orang | | | 0 Orang | 525.000,00 | - Kab. Madiun, Semua Kecamatan, Semua Kel/Desa | DAK NON FISIK-BOKKB-BOK | - | PP3 - Peningkatan Kualitas Pendidikan, Kesehatan, Produktivitas dan Daya Saing Ketenagakerjaan serta Penguatan Ketahanan Kemiskinan P.D.6 Penguatan ketahanan Bencana dan kualitas lingkungan Hidup | - | 0 Orang | 525.000,00 | PUSKESMAS KARE |

| NO | KODE | URUSAN / BIDANG URUSAN / PROGRAM / KEGIATAN / SUB KEGIATAN | INDIKATOR PROGRAM / KEGIATAN / SUB KEGIATAN | TARGET AKHIR PERIODE RENSTRA OPD | REALISASI CAPAIAN RENJA OPD TAHUN 2022 | PRAKIRAAN CAPAIAN TARGET RENJA OPD TAHUN 2023 | CAPAIAN KINERJA DAN KERANGKA PENDANAAN | | | | | KELOMPOK SASARAN | PRAKIRAAN MAJU RENCANA TAHUN 2025 | | PERANGKAT DAERAH PENANGGUNG JAWAB | |
|----|-----------------|---|--|--|---|---|--|---------------------|--|-------------------------|-----------|---|--------------------------------------|---------------------|--------------------------------------|----------------|
| | | | | | | | TARGET 2024 | PAGU INDIKATIF (Rp) | LOKASI | SUMBER DANA | PRIORITAS | | TARGET | PAGU INDIKATIF (Rp) | | |
| | | | | | | | | | | | NASIONAL | | | | | DAERAH |
| 1 | 2 | 3 | 4 | 5 | 6 | 7 | 8 | 9 | 10 | 11 | 12 | 13 | 14 | 15 | 16 | 17 |
| | 1.02.02.2.02.14 | Pengelolaan Pelayanan Kesehatan bagi Penduduk Terdampak Krisis Kesehatan Akibat Bencana dan/atau Berpotensi Bencana | | | | | | | | | | | | | | |
| | | | <i>Jumlah Dokumen Hasil Pengelolaan Pelayanan Kesehatan bagi Penduduk Terdampak Krisis Kesehatan Akibat Bencana dan/atau Berpotensi Bencana Sesuai Standar</i> | | | | 0 Dokumen | 2.400.000,00 | - Kab. Madiun, Semua Kecamatan, Semua Kel/Desa | DAK NON FISIK-BOKKB-BOK | - | PP3 - Peningkatan Kualitas Pendidikan, Kesehatan, Produktivitas dan Daya Saing Ketenagakerjaan serta Penguatan Kemiskinan P.D.6 Penguatan ketahanan Bencana dan kualitas lingkungan Hidup | - | 0 Dokumen | 2.400.000,00 | PUSKESMAS KARE |
| | 1.02.02.2.02.15 | Pengelolaan Pelayanan Kesehatan Gizi Masyarakat | | | | | | | | | | | | | | |
| | | | <i>Jumlah Dokumen Hasil Pengelolaan Pelayanan Kesehatan Gizi Masyarakat</i> | 2 Dokumen | | | 0 Dokumen | 360.390.755,00 | - Kab. Madiun, Semua Kecamatan, Semua Kel/Desa | DAK NON FISIK-BOKKB-BOK | - | PP3 - Peningkatan Kualitas Pendidikan, Kesehatan, Produktivitas dan Daya Saing Ketenagakerjaan serta Penguatan Kemiskinan P.D.6 Penguatan ketahanan Bencana dan kualitas lingkungan Hidup | - | 0 Dokumen | 360.390.755,00 | PUSKESMAS KARE |
| | 1.02.02.2.02.16 | Pengelolaan Pelayanan Kesehatan Kerja dan Olahraga | | | | | | | | | | | | | | |

| NO | KODE | URUSAN / BIDANG URUSAN / PROGRAM / KEGIATAN / SUB KEGIATAN | INDIKATOR PROGRAM / KEGIATAN / SUB KEGIATAN | TARGET AKHIR PERIODE RENSTRA OPD | REALISASI CAPAIAN RENJA OPD TAHUN 2022 | PRAKIRAAN CAPAIAN TARGET RENJA OPD TAHUN 2023 | CAPAIAN KINERJA DAN KERANGKA PENDANAAN | | | | | KELOMPOK SASARAN | PRAKIRAAN MAJU RENCANA TAHUN 2025 | | PERANGKAT DAERAH PENANGGUNG JAWAB | |
|----|-----------------|---|--|--|---|---|--|---------------------|--|-------------------------|-----------|---|--------------------------------------|---------------------|--------------------------------------|----------------|
| | | | | | | | TARGET 2024 | PAGU INDIKATIF (Rp) | LOKASI | SUMBER DANA | PRIORITAS | | TARGET | PAGU INDIKATIF (Rp) | | |
| | | | | | | | | | | | NASIONAL | | | | | DAERAH |
| 1 | 2 | 3 | 4 | 5 | 6 | 7 | 8 | 9 | 10 | 11 | 12 | 13 | 14 | 15 | 16 | 17 |
| | | | <i>Jumlah Dokumen Hasil Pengelolaan Pelayanan Kesehatan Kerja dan Olahraga</i> | 2 Dokumen | | | 0 Dokumen | 5.918.592,00 | - Kab. Madiun, Semua Kecamatan, Semua Kel/Desa | DAK NON FISIK-BOKKB-BOK | - | PP3 - Peningkatan Kualitas Pendidikan, Kesehatan, Produktivitas dan Daya Saing Ketenagakerjaan serta Peningkatan Kemiskinan P.D.6 Penguatan ketahanan Bencana dan kualitas lingkungan Hidup | - | 0 Dokumen | 5.918.592,00 | PUSKESMAS KARE |
| | 1.02.02.2.02.17 | Pengelolaan Pelayanan Kesehatan Lingkungan | | | | | | | | | | | | | | |
| | | | <i>Jumlah Dokumen Hasil Pengelolaan Pelayanan Kesehatan Lingkungan</i> | 5 Dokumen | | | 0 Dokumen | 8.550.000,00 | - Kab. Madiun, Semua Kecamatan, Semua Kel/Desa | DAK NON FISIK-BOKKB-BOK | - | PP3 - Peningkatan Kualitas Pendidikan, Kesehatan, Produktivitas dan Daya Saing Ketenagakerjaan serta Peningkatan Kemiskinan P.D.6 Penguatan ketahanan Bencana dan kualitas lingkungan Hidup | - | 0 Dokumen | 8.550.000,00 | PUSKESMAS KARE |
| | 1.02.02.2.02.18 | Pengelolaan Pelayanan Promosi Kesehatan | | | | | | | | | | | | | | |
| | | | <i>Jumlah Dokumen Hasil Pengelolaan Pelayanan Promosi Kesehatan</i> | 2 Dokumen | | | 0 Dokumen | 10.795.257,00 | - Kab. Madiun, Semua Kecamatan, Semua Kel/Desa | DAK NON FISIK-BOKKB-BOK | - | PP3 - Peningkatan Kualitas Pendidikan, Kesehatan, Produktivitas dan Daya Saing Ketenagakerjaan serta Peningkatan Kemiskinan P.D.6 Penguatan ketahanan Bencana dan kualitas lingkungan Hidup | - | 0 Dokumen | 10.795.257,00 | PUSKESMAS KARE |

| NO | KODE | URUSAN / BIDANG URUSAN / PROGRAM / KEGIATAN / SUB KEGIATAN | INDIKATOR PROGRAM / KEGIATAN / SUB KEGIATAN | TARGET AKHIR PERIODE RENSTRA OPD | REALISASI CAPAIAN RENJA OPD TAHUN 2022 | PRAKIRAAN CAPAIAN TARGET RENJA OPD TAHUN 2023 | CAPAIAN KINERJA DAN KERANGKA PENDANAAN | | | | | | KELOMPOK SASARAN | PRAKIRAAN MAJU RENCANA TAHUN 2025 | | PERANGKAT DAERAH PENANGGUNG JAWAB |
|----|-----------------|---|---|--|---|---|--|---------------------|---|-----------------------------|-----------|---|---------------------|--------------------------------------|---------------------|--------------------------------------|
| | | | | | | | TARGET 2024 | PAGU INDIKATIF (Rp) | LOKASI | SUMBER DANA | PRIORITAS | | | TARGET | PAGU INDIKATIF (Rp) | |
| | | | | | | | | | | | NASIONAL | DAERAH | | | | |
| 1 | 2 | 3 | 4 | 5 | 6 | 7 | 8 | 9 | 10 | 11 | 12 | 13 | 14 | 15 | 16 | 17 |
| | 1.02.02.2.02.20 | Pengelolaan Surveilans Kesehatan | | | | | | | | | | | | | | |
| | | | <i>Jumlah Dokumen Hasil Pengelolaan Surveilans Kesehatan</i> | 13 Dokumen | | | 0 Dokumen | 7.800.000,00 | - Kab. Madiun, Semua Kecamatan, Semua Kel/Desa | DAK NON FISIK- BOKKB-BOK | - | PP3 - Peningkatan Kualitas Pendidikan, Kesehatan, Produktivitas dan Daya Saing Ketenagakerjaan serta Peningkatan Kemiskinan P.D.6 Penguatan ketahanan Bencana dan kualitas lingkungan Hidup | - | 0 Dokumen | 7.800.000,00 | PUSKESMAS KARE |
| | 1.02.02.2.02.22 | Pengelolaan Pelayanan Kesehatan Jiwa dan NAPZA | | | | | | | | | | | | | | |
| | | | <i>Jumlah Penyalahguna NAPZA yang Mendapatkan Pelayanan Kesehatan</i> | 4 Orang | | | 0 Orang | 2.775.000,00 | - Kab. Madiun, Semua Kecamatan, Semua Kel/Desa | DAK NON FISIK- BOKKB-BOK | - | PP3 - Peningkatan Kualitas Pendidikan, Kesehatan, Produktivitas dan Daya Saing Ketenagakerjaan serta Peningkatan Kemiskinan P.D.6 Penguatan ketahanan Bencana dan kualitas lingkungan Hidup | - | 0 Orang | 2.775.000,00 | PUSKESMAS KARE |
| | 1.02.02.2.02.25 | Pelayanan Kesehatan Penyakit Menular dan Tidak Menular | | | | | | | | | | | | | | |

| NO | KODE | URUSAN / BIDANG URUSAN / PROGRAM / KEGIATAN / SUB KEGIATAN | INDIKATOR PROGRAM / KEGIATAN / SUB KEGIATAN | TARGET AKHIR PERIODE RENSTRA OPD | REALISASI CAPAIAN RENJA OPD TAHUN 2022 | PRAKIRAAN CAPAIAN TARGET RENJA OPD TAHUN 2023 | CAPAIAN KINERJA DAN KERANGKA PENDANAAN | | | | | | KELOMPOK SASARAN | PRAKIRAAN MAJU RENCANA TAHUN 2025 | | PERANGKAT DAERAH PENANGGUNG JAWAB |
|----|-----------------|---|---|--|---|---|--|---------------------|--|-------------------------|-----------|---|---------------------|--------------------------------------|---------------------|--------------------------------------|
| | | | | | | | TARGET 2024 | PAGU INDIKATIF (Rp) | LOKASI | SUMBER DANA | PRIORITAS | | | TARGET | PAGU INDIKATIF (Rp) | |
| | | | | | | | | | | | NASIONAL | DAERAH | | | | |
| 1 | 2 | 3 | 4 | 5 | 6 | 7 | 8 | 9 | 10 | 11 | 12 | 13 | 14 | 15 | 16 | 17 |
| | | | <i>Jumlah Dokumen Hasil Pelayanan Kesehatan Penyakit Menular dan Tidak Menular</i> | 12 Dokumen | | | 0 Dokumen | 54.531.000,00 | - Kab. Madiun, Semua Kecamatan, Semua Kel/Desa | DAK NON FISIK-BOKKB-BOK | - | PP3 - Peningkatan Kualitas Pendidikan, Kesehatan, Produktivitas dan Daya Saing Ketenagakerjaan serta Penguatan Ketahanan Kemiskinan P.D.6 Penguatan ketahanan Bencana dan kualitas lingkungan Hidup | - | 0 Dokumen | 54.531.000,00 | PUSKESMAS KARE |
| | 1.02.02.2.02.28 | Pengambilan dan Pengiriman Spesimen Penyakit Potensial KLB ke Laboratorium Rujukan/Nasional | | | | | | | | | | | | | | |
| | | | <i>Jumlah Spesimen Penyakit Potensial Kejadian Luar Biasa (KLB) ke Laboratorium Rujukan/Nasional yang Didistribusikan</i> | 34 Paket | | | 0 Paket | 1.800.000,00 | - Kab. Madiun, Semua Kecamatan, Semua Kel/Desa | DAK NON FISIK-BOKKB-BOK | - | PP3 - Peningkatan Kualitas Pendidikan, Kesehatan, Produktivitas dan Daya Saing Ketenagakerjaan serta Penguatan Ketahanan Kemiskinan P.D.6 Penguatan ketahanan Bencana dan kualitas lingkungan Hidup | - | 0 Paket | 1.800.000,00 | PUSKESMAS KARE |
| | 1.02.02.2.02.33 | Operasional Pelayanan Puskesmas | | | | | | | | | | | | | | |
| | | | <i>Jumlah Dokumen Operasional Pelayanan Puskesmas</i> | | | | 0 Dokumen | 189.683.750,00 | - Kab. Madiun, Semua Kecamatan, Semua Kel/Desa | DAK NON FISIK-BOKKB-BOK | - | PP3 - Peningkatan Kualitas Pendidikan, Kesehatan, Produktivitas dan Daya Saing Ketenagakerjaan serta Penguatan Ketahanan Kemiskinan P.D.6 Penguatan ketahanan Bencana dan kualitas lingkungan Hidup | - | 0 Dokumen | 189.683.750,00 | PUSKESMAS KARE |

| NO | KODE | URUSAN / BIDANG URUSAN / PROGRAM / KEGIATAN / SUB KEGIATAN | INDIKATOR PROGRAM / KEGIATAN / SUB KEGIATAN | TARGET AKHIR PERIODE RENSTRA OPD | REALISASI CAPAIAN RENJA OPD TAHUN 2022 | PRAKIRAAN CAPAIAN TARGET RENJA OPD TAHUN 2023 | CAPAIAN KINERJA DAN KERANGKA PENDANAAN | | | | | KELOMPOK SASARAN | PRAKIRAAN MAJU RENCANA TAHUN 2025 | | PERANGKAT DAERAH PENANGGUNG JAWAB | |
|----|-----------------|--|--|--|---|---|--|----------------------|---|-----------------------------|-----------|---|--------------------------------------|---------------------|--------------------------------------|----------------|
| | | | | | | | TARGET 2024 | PAGU INDIKATIF (Rp) | LOKASI | SUMBER DANA | PRIORITAS | | TARGET | PAGU INDIKATIF (Rp) | | |
| | | | | | | | | | | | NASIONAL | | | | | DAERAH |
| 1 | 2 | 3 | 4 | 5 | 6 | 7 | 8 | 9 | 10 | 11 | 12 | 13 | 14 | 15 | 16 | 17 |
| | 1.02.02.2.02.36 | Investigasi Awal Kejadian Tidak Diharapkan (Kejadian Ikutan Pasca Imunisasi dan Pemberian Obat Massal) | | | | | | | | | | | | | | |
| | | | <i>Jumlah Laporan Hasil Investigasi Awal Kejadian Tidak Diharapkan (Kejadian Ikutan Pasca Imunisasi dan Pemberian Obat Massal)</i> | | | | 0 Laporan | 6.300.000,00 | - Kab. Madiun, Semua Kecamatan, Semua Kel/Desa | DAK NON FISIK- BOKKB-BOK | - | PP3 - Peningkatan Kualitas Pendidikan, Kesehatan, Produktivitas dan Daya Saing Ketenagakerjaan serta Peningkatan Kemiskinan P.D.6 Penguatan ketahanan Bencana dan kualitas lingkungan Hidup | - | 0 Laporan | 6.300.000,00 | PUSKESMAS KARE |
| 3. | 1.02.05 | PROGRAM PEMBERDAYAAN MASYARAKAT BIDANG KESEHATAN | - | 100 persen | | | - | 27.079.500,00 | | | | | | - | 27.079.500,00 | |
| | 1.02.05.2.03 | Pengembangan dan Pelaksanaan Upaya Kesehatan Bersumber Daya Masyarakat (UKBM) Tingkat Daerah Kabupaten/Kota | - | 100 % | | | - | 27.079.500,00 | | | - | PP3 - Peningkatan Kualitas Pendidikan, Kesehatan, Produktivitas dan Daya Saing Ketenagakerjaan serta Peningkatan Kemiskinan P.D.6 Penguatan ketahanan Bencana dan kualitas lingkungan Hidup | - | - | 27.079.500,00 | PUSKESMAS KARE |
| | 1.02.05.2.03.01 | Bimbingan Teknis dan Supervisi Pengembangan dan Pelaksanaan Upaya Kesehatan Bersumber Daya Masyarakat (UKBM) | | | | | | | | | | | | | | |

| NO | KODE | URUSAN / BIDANG URUSAN / PROGRAM / KEGIATAN / SUB KEGIATAN | INDIKATOR PROGRAM / KEGIATAN / SUB KEGIATAN | TARGET AKHIR PERIODE RENSTRA OPD | REALISASI CAPAIAN RENJA OPD TAHUN 2022 | PRAKIRAAN CAPAIAN TARGET RENJA OPD TAHUN 2023 | CAPAIAN KINERJA DAN KERANGKA PENDANAAN | | | | | | KELOMPOK SASARAN | PRAKIRAAN MAJU RENCANA TAHUN 2025 | | PERANGKAT DAERAH PENANGGUNG JAWAB |
|--------------------|------|---|---|--|---|---|--|-------------------------|---|-----------------------------|-----------|---|---------------------|--------------------------------------|-------------------------|--------------------------------------|
| | | | | | | | TARGET 2024 | PAGU INDIKATIF (Rp) | LOKASI | SUMBER DANA | PRIORITAS | | | TARGET | PAGU INDIKATIF (Rp) | |
| | | | | | | | | | | | NASIONAL | DAERAH | | | | |
| 1 | 2 | 3 | 4 | 5 | 6 | 7 | 8 | 9 | 10 | 11 | 12 | 13 | 14 | 15 | 16 | 17 |
| | | | <i>Jumlah Dokumen Hasil Bimbingan Teknis dan Supervisi Upaya Kesehatan Bersumber Daya Masyarakat (UKBM)</i> | | | | 0 Dokumen | 27.079.500,00 | - Kab. Madiun, Semua Kecamatan, Semua Kel/Desa | DAK NON FISIK- BOKKB-BOK | - | PP3 - Peningkatan Kualitas Pendidikan, Kesehatan, Produktivitas dan Daya Saing Ketenagakerjaan serta Peningkatan Kemiskinan P.D.6 Penguatan ketahanan Bencana dan kualitas lingkungan Hidup | - | 0 Dokumen | 27.079.500,00 | PUSKESMAS KARE |
| J U M L A H | | | | | | | | 3.156.919.270,00 | | | | | | | 3.156.919.270,00 | |

**RENCANA KERJA ORGANISASI PERANGKAT DAERAH (RENJA OPD)
PUSKESMAS GEMARANG KAB. MADIUN
TAHUN 2024**

| NO | KODE | URUSAN / BIDANG URUSAN / PROGRAM / KEGIATAN / SUB KEGIATAN | INDIKATOR PROGRAM / KEGIATAN / SUB KEGIATAN | TARGET AKHIR PERIODE RENSTRA OPD | REALISASI CAPAIAN RENJA OPD TAHUN 2022 | PRAKIRAAN CAPAIAN TARGET RENJA OPD TAHUN 2023 | CAPAIAN KINERJA DAN KERANGKA PENDANAAN | | | | | KELOMPOK SASARAN | PRAKIRAAN MAJU RENCANA TAHUN 2025 | | PERANGKAT DAERAH PENANGGUNG JAWAB | |
|----|-----------------|---|---|--|---|---|--|-------------------------|---|-------------------------|-----------|--|--------------------------------------|---------------------|--------------------------------------|--------------------|
| | | | | | | | TARGET 2024 | PAGU INDIKATIF (Rp) | LOKASI | SUMBER DANA | PRIORITAS | | TARGET | PAGU INDIKATIF (Rp) | | |
| | | | | | | | | | | | NASIONAL | | | | | DAERAH |
| 1 | 2 | 3 | 4 | 5 | 6 | 7 | 8 | 9 | 10 | 11 | 12 | 13 | 14 | 15 | 16 | 17 |
| | | PUSKESMAS GEMARANG | | | | | | 3.355.742.332,00 | | | | | | | 3.149.349.993,00 | |
| 1 | | URUSAN PEMERINTAHAN WAJIB YANG BERKAITAN DENGAN PELAYANAN DASAR | | | | | | 3.355.742.332,00 | | | | | | | 3.149.349.993,00 | |
| | 1.02 | URUSAN PEMERINTAHAN BIDANG KESEHATAN | | | | | | 3.355.742.332,00 | | | | | | | 3.149.349.993,00 | |
| 1. | 1.02.01 | PROGRAM PENUNJANG URUSAN PEMERINTAHAN DAERAH KABUPATEN/KOTA | - | 60,10 nilai | | | - | 2.500.000.000,00 | | | | | | - | 2.500.000.000,00 | |
| | 1.02.01.2.10 | Peningkatan Pelayanan BLUD | - | 92 % | | | - | 2.500.000.000,00 | | | | | | - | 2.500.000.000,00 | PUSKESMAS GEMARANG |
| | 1.02.01.2.10.01 | Pelayanan dan Penunjang Pelayanan BLUD | | | | | | | | | | | | | | |
| | | | <i>Jumlah BLUD yang Menyediakan Pelayanan dan Penunjang Pelayanan</i> | 2 Unit Kerja | | | 0 Unit Kerja | 2.500.000.000,00 | - Kab. Madiun, Semua Kecamatan, Semua Kel/Desa | PENDAPATAN DARI BLUD | - | P.D.6 Penguatan ketahanan Bencana dan kualitas lingkungan Hidup | - | 0 Unit Kerja | 2.500.000.000,00 | PUSKESMAS GEMARANG |
| 2. | 1.02.02 | PROGRAM PEMENUHAN UPAYA KESEHATAN PERORANGAN DAN UPAYA KESEHATAN MASYARAKAT | - | 10 persen | | | - | 844.693.332,00 | | | | | | - | 638.300.993,00 | |
| | 1.02.02.2.02 | Penyediaan Layanan Kesehatan untuk UKM dan UKP Rujukan Tingkat Daerah Kabupaten/Kota | - | 100 % | | | - | 844.693.332,00 | | | | | | - | 638.300.993,00 | PUSKESMAS GEMARANG |
| | 1.02.02.2.02.01 | Pengelolaan Pelayanan Kesehatan Ibu Hamil | | | | | | | | | | | | | | |

| NO | KODE | URUSAN / BIDANG URUSAN / PROGRAM / KEGIATAN / SUB KEGIATAN | INDIKATOR PROGRAM / KEGIATAN / SUB KEGIATAN | TARGET AKHIR PERIODE RENSTRA OPD | REALISASI CAPAIAN RENJA OPD TAHUN 2022 | PRAKIRAAN CAPAIAN TARGET RENJA OPD TAHUN 2023 | CAPAIAN KINERJA DAN KERANGKA PENDANAAN | | | | | KELOMPOK SASARAN | PRAKIRAAN MAJU RENCANA TAHUN 2025 | | PERANGKAT DAERAH PENANGGUNG JAWAB | |
|----|-----------------|---|--|--|---|---|--|---------------------|--|-------------------------|-----------|---|--------------------------------------|---------------------|--------------------------------------|--------------------|
| | | | | | | | TARGET 2024 | PAGU INDIKATIF (Rp) | LOKASI | SUMBER DANA | PRIORITAS | | TARGET | PAGU INDIKATIF (Rp) | | |
| | | | | | | | | | | | NASIONAL | | | | | DAERAH |
| 1 | 2 | 3 | 4 | 5 | 6 | 7 | 8 | 9 | 10 | 11 | 12 | 13 | 14 | 15 | 16 | 17 |
| | | | <i>Jumlah Ibu Hamil yang Mendapatkan Pelayanan Kesehatan Sesuai Standar</i> | 8797 Orang | | | 0 Orang | 182.650.500,00 | - Kab. Madiun, Semua Kecamatan, Semua Kel/Desa | DAK NON FISIK-BOKKB-BOK | - | PP3 - Peningkatan Kualitas Pendidikan, Kesehatan, Produktivitas dan Daya Saing Ketenagakerjaan serta Peningkatan Kemiskinan P.D.6 Penguatan ketahanan Bencana dan kualitas lingkungan Hidup | - | 0 Orang | 182.650.500,00 | PUSKESMAS GEMARANG |
| | 1.02.02.2.02.04 | Pengelolaan Pelayanan Kesehatan Balita | | | | | | | | | | | | | | |
| | | | <i>Jumlah Balita yang Mendapatkan Pelayanan Kesehatan Sesuai Standar</i> | 40994 Orang | | | 0 Orang | 6.450.000,00 | - Kab. Madiun, Semua Kecamatan, Semua Kel/Desa | DAK NON FISIK-BOKKB-BOK | - | PP3 - Peningkatan Kualitas Pendidikan, Kesehatan, Produktivitas dan Daya Saing Ketenagakerjaan serta Peningkatan Kemiskinan P.D.6 Penguatan ketahanan Bencana dan kualitas lingkungan Hidup | - | 0 Orang | 6.450.000,00 | PUSKESMAS GEMARANG |
| | 1.02.02.2.02.05 | Pengelolaan Pelayanan Kesehatan pada Usia Pendidikan Dasar | | | | | | | | | | | | | | |
| | | | <i>Jumlah Anak Usia Pendidikan Dasar yang Mendapatkan Pelayanan Kesehatan Sesuai Standar</i> | 75245 Orang | | | 0 Orang | 58.875.000,00 | - Kab. Madiun, Semua Kecamatan, Semua Kel/Desa | DAK NON FISIK-BOKKB-BOK | - | PP3 - Peningkatan Kualitas Pendidikan, Kesehatan, Produktivitas dan Daya Saing Ketenagakerjaan serta Peningkatan Kemiskinan P.D.6 Penguatan ketahanan Bencana dan kualitas lingkungan Hidup | - | 0 Orang | 58.875.000,00 | PUSKESMAS GEMARANG |

| NO | KODE | URUSAN / BIDANG URUSAN / PROGRAM / KEGIATAN / SUB KEGIATAN | INDIKATOR PROGRAM / KEGIATAN / SUB KEGIATAN | TARGET AKHIR PERIODE RENSTRA OPD | REALISASI CAPAIAN RENJA OPD TAHUN 2022 | PRAKIRAAN CAPAIAN TARGET RENJA OPD TAHUN 2023 | CAPAIAN KINERJA DAN KERANGKA PENDANAAN | | | | | | KELOMPOK SASARAN | PRAKIRAAN MAJU RENCANA TAHUN 2025 | | PERANGKAT DAERAH PENANGGUNG JAWAB |
|----|-----------------|---|--|--|---|---|--|---------------------|--|-------------------------|-----------|---|---------------------|--------------------------------------|---------------------|--------------------------------------|
| | | | | | | | TARGET 2024 | PAGU INDIKATIF (Rp) | LOKASI | SUMBER DANA | PRIORITAS | | | TARGET | PAGU INDIKATIF (Rp) | |
| | | | | | | | | | | | NASIONAL | DAERAH | | | | |
| 1 | 2 | 3 | 4 | 5 | 6 | 7 | 8 | 9 | 10 | 11 | 12 | 13 | 14 | 15 | 16 | 17 |
| | 1.02.02.2.02.07 | Pengelolaan Pelayanan Kesehatan pada Usia Lanjut | | | | | | | | | | | | | | |
| | | | <i>Jumlah Penduduk Usia Lanjut yang Mendapatkan Pelayanan Kesehatan Sesuai Standar</i> | 97 Orang | | | 0 Orang | 29.865.000,00 | - Kab. Madiun, Semua Kecamatan, Semua Kel/Desa | DAK NON FISIK-BOKKB-BOK | - | PP3 - Peningkatan Kualitas Pendidikan, Kesehatan, Produktivitas dan Daya Saing Ketenagakerjaan serta Penguatan Kemiskinan P.D.6 Penguatan ketahanan Bencana dan kualitas lingkungan Hidup | - | 0 Orang | 29.865.000,00 | PUSKESMAS GEMARANG |
| | 1.02.02.2.02.10 | Pengelolaan Pelayanan Kesehatan Orang dengan Gangguan Jiwa Berat | | | | | | | | | | | | | | |
| | | | <i>Jumlah Orang yang Mendapatkan Pelayanan Kesehatan Orang dengan Gangguan Jiwa Berat Sesuai Standar</i> | 1,312 Orang | | | 0 Orang | 1.875.000,00 | - Kab. Madiun, Semua Kecamatan, Semua Kel/Desa | DAK NON FISIK-BOKKB-BOK | - | PP3 - Peningkatan Kualitas Pendidikan, Kesehatan, Produktivitas dan Daya Saing Ketenagakerjaan serta Penguatan Kemiskinan P.D.6 Penguatan ketahanan Bencana dan kualitas lingkungan Hidup | - | 0 Orang | 1.875.000,00 | PUSKESMAS GEMARANG |
| | 1.02.02.2.02.11 | Pengelolaan Pelayanan Kesehatan Orang Terduga Tuberkulosis | | | | | | | | | | | | | | |

| NO | KODE | URUSAN / BIDANG URUSAN / PROGRAM / KEGIATAN / SUB KEGIATAN | INDIKATOR PROGRAM / KEGIATAN / SUB KEGIATAN | TARGET AKHIR PERIODE RENSTRA OPD | REALISASI CAPAIAN RENJA OPD TAHUN 2022 | PRAKIRAAN CAPAIAN TARGET RENJA OPD TAHUN 2023 | CAPAIAN KINERJA DAN KERANGKA PENDANAAN | | | | | | KELOMPOK SASARAN | PRAKIRAAN MAJU RENCANA TAHUN 2025 | | PERANGKAT DAERAH PENANGGUNG JAWAB |
|----|-----------------|---|--|--|---|---|--|---------------------|--|-------------------------|-----------|---|---------------------|--------------------------------------|---------------------|--------------------------------------|
| | | | | | | | TARGET 2024 | PAGU INDIKATIF (Rp) | LOKASI | SUMBER DANA | PRIORITAS | | | TARGET | PAGU INDIKATIF (Rp) | |
| | | | | | | | | | | | NASIONAL | DAERAH | | | | |
| 1 | 2 | 3 | 4 | 5 | 6 | 7 | 8 | 9 | 10 | 11 | 12 | 13 | 14 | 15 | 16 | 17 |
| | | | <i>Jumlah Orang Terduga Menderita Tuberkulosis yang Mendapatkan Pelayanan Sesuai Standar</i> | 7,260 Orang | | | 0 Orang | 3.600.000,00 | - Kab. Madiun, Semua Kecamatan, Semua Kel/Desa | DAK NON FISIK-BOKKB-BOK | - | PP3 - Peningkatan Kualitas Pendidikan, Kesehatan, Produktivitas dan Daya Saing Ketenagakerjaan serta Peningkatan Kemiskinan P.D.6 Penguatan ketahanan Bencana dan kualitas lingkungan Hidup | - | 0 Orang | 3.600.000,00 | PUSKESMAS GEMARANG |
| | 1.02.02.2.02.12 | Pengelolaan Pelayanan Kesehatan Orang dengan Risiko Terinfeksi HIV | | | | | | | | | | | | | | |
| | | | <i>Jumlah Orang Terduga Menderita HIV yang Mendapatkan Pelayanan Sesuai Standar</i> | 9090 Orang | | | 0 Orang | 10.500.000,00 | - Kab. Madiun, Semua Kecamatan, Semua Kel/Desa | DAK NON FISIK-BOKKB-BOK | - | PP3 - Peningkatan Kualitas Pendidikan, Kesehatan, Produktivitas dan Daya Saing Ketenagakerjaan serta Peningkatan Kemiskinan P.D.6 Penguatan ketahanan Bencana dan kualitas lingkungan Hidup | - | 0 Orang | 10.500.000,00 | PUSKESMAS GEMARANG |
| | 1.02.02.2.02.15 | Pengelolaan Pelayanan Kesehatan Gizi Masyarakat | | | | | | | | | | | | | | |
| | | | <i>Jumlah Dokumen Hasil Pengelolaan Pelayanan Kesehatan Gizi Masyarakat</i> | 2 Dokumen | | | 0 Dokumen | 236.786.693,00 | - Kab. Madiun, Semua Kecamatan, Semua Kel/Desa | DAK NON FISIK-BOKKB-BOK | - | PP3 - Peningkatan Kualitas Pendidikan, Kesehatan, Produktivitas dan Daya Saing Ketenagakerjaan serta Peningkatan Kemiskinan P.D.6 Penguatan ketahanan Bencana dan kualitas lingkungan Hidup | - | 0 Dokumen | 236.786.693,00 | PUSKESMAS GEMARANG |

| NO | KODE | URUSAN / BIDANG URUSAN / PROGRAM / KEGIATAN / SUB KEGIATAN | INDIKATOR PROGRAM / KEGIATAN / SUB KEGIATAN | TARGET AKHIR PERIODE RENSTRA OPD | REALISASI CAPAIAN RENJA OPD TAHUN 2022 | PRAKIRAAN CAPAIAN TARGET RENJA OPD TAHUN 2023 | CAPAIAN KINERJA DAN KERANGKA PENDANAAN | | | | | | KELOMPOK SASARAN | PRAKIRAAN MAJU RENCANA TAHUN 2025 | | PERANGKAT DAERAH PENANGGUNG JAWAB |
|----|-----------------|---|--|--|---|---|--|---------------------|--|-------------------------|-----------|---|---------------------|--------------------------------------|---------------------|--------------------------------------|
| | | | | | | | TARGET 2024 | PAGU INDIKATIF (Rp) | LOKASI | SUMBER DANA | PRIORITAS | | | TARGET | PAGU INDIKATIF (Rp) | |
| | | | | | | | | | | | NASIONAL | DAERAH | | | | |
| 1 | 2 | 3 | 4 | 5 | 6 | 7 | 8 | 9 | 10 | 11 | 12 | 13 | 14 | 15 | 16 | 17 |
| | 1.02.02.2.02.16 | Pengelolaan Pelayanan Kesehatan Kerja dan Olahraga | | | | | | | | | | | | | | |
| | | | <i>Jumlah Dokumen Hasil Pengelolaan Pelayanan Kesehatan Kerja dan Olahraga</i> | 2 Dokumen | | | 0 Dokumen | 15.443.100,00 | - Kab. Madiun, Semua Kecamatan, Semua Kel/Desa | DAK NON FISIK-BOKKB-BOK | - | PP3 - Peningkatan Kualitas Pendidikan, Kesehatan, Produktivitas dan Daya Saing Ketenagakerjaan serta Penguatan Kemiskinan P.D.6 Penguatan ketahanan Bencana dan kualitas lingkungan Hidup | - | 0 Dokumen | 15.443.100,00 | PUSKESMAS GEMARANG |
| | 1.02.02.2.02.17 | Pengelolaan Pelayanan Kesehatan Lingkungan | | | | | | | | | | | | | | |
| | | | <i>Jumlah Dokumen Hasil Pengelolaan Pelayanan Kesehatan Lingkungan</i> | 5 Dokumen | | | 0 Dokumen | 11.250.000,00 | - Kab. Madiun, Semua Kecamatan, Semua Kel/Desa | DAK NON FISIK-BOKKB-BOK | - | PP3 - Peningkatan Kualitas Pendidikan, Kesehatan, Produktivitas dan Daya Saing Ketenagakerjaan serta Penguatan Kemiskinan P.D.6 Penguatan ketahanan Bencana dan kualitas lingkungan Hidup | - | 0 Dokumen | 11.250.000,00 | PUSKESMAS GEMARANG |
| | 1.02.02.2.02.18 | Pengelolaan Pelayanan Promosi Kesehatan | | | | | | | | | | | | | | |

| NO | KODE | URUSAN / BIDANG URUSAN / PROGRAM / KEGIATAN / SUB KEGIATAN | INDIKATOR PROGRAM / KEGIATAN / SUB KEGIATAN | TARGET AKHIR PERIODE RENSTRA OPD | REALISASI CAPAIAN RENJA OPD TAHUN 2022 | PRAKIRAAN CAPAIAN TARGET RENJA OPD TAHUN 2023 | CAPAIAN KINERJA DAN KERANGKA PENDANAAN | | | | | | KELOMPOK SASARAN | PRAKIRAAN MAJU RENCANA TAHUN 2025 | | PERANGKAT DAERAH PENANGGUNG JAWAB |
|----|-----------------|---|---|--|---|---|--|---------------------|--|-------------------------|-----------|---|---------------------|--------------------------------------|---------------------|--------------------------------------|
| | | | | | | | TARGET 2024 | PAGU INDIKATIF (Rp) | LOKASI | SUMBER DANA | PRIORITAS | | | TARGET | PAGU INDIKATIF (Rp) | |
| | | | | | | | | | | | NASIONAL | DAERAH | | | | |
| 1 | 2 | 3 | 4 | 5 | 6 | 7 | 8 | 9 | 10 | 11 | 12 | 13 | 14 | 15 | 16 | 17 |
| | | | <i>Jumlah Dokumen Hasil Pengelolaan Pelayanan Promosi Kesehatan</i> | 2 Dokumen | | | 0 Dokumen | 12.155.700,00 | - Kab. Madiun, Semua Kecamatan, Semua Kel/Desa | DAK NON FISIK-BOKKB-BOK | - | PP3 - Peningkatan Kualitas Pendidikan, Kesehatan, Produktivitas dan Daya Saing Ketenagakerjaan serta Peningkatan Kemiskinan P.D.6 Penguatan ketahanan Bencana dan kualitas lingkungan Hidup | - | 0 Dokumen | 12.155.700,00 | PUSKESMAS GEMARANG |
| | 1.02.02.2.02.20 | Pengelolaan Surveilans Kesehatan | | | | | | | | | | | | | | |
| | | | <i>Jumlah Dokumen Hasil Pengelolaan Surveilans Kesehatan</i> | 13 Dokumen | | | 0 Dokumen | 3.600.000,00 | - Kab. Madiun, Semua Kecamatan, Semua Kel/Desa | DAK NON FISIK-BOKKB-BOK | - | PP3 - Peningkatan Kualitas Pendidikan, Kesehatan, Produktivitas dan Daya Saing Ketenagakerjaan serta Peningkatan Kemiskinan P.D.6 Penguatan ketahanan Bencana dan kualitas lingkungan Hidup | - | 0 Dokumen | 3.600.000,00 | PUSKESMAS GEMARANG |
| | 1.02.02.2.02.22 | Pengelolaan Pelayanan Kesehatan Jiwa dan NAPZA | | | | | | | | | | | | | | |
| | | | <i>Jumlah Penyalahguna NAPZA yang Mendapatkan Pelayanan Kesehatan</i> | 4 Orang | | | 0 Orang | 1.050.000,00 | - Kab. Madiun, Semua Kecamatan, Semua Kel/Desa | DAK NON FISIK-BOKKB-BOK | - | PP3 - Peningkatan Kualitas Pendidikan, Kesehatan, Produktivitas dan Daya Saing Ketenagakerjaan serta Peningkatan Kemiskinan P.D.6 Penguatan ketahanan Bencana dan kualitas lingkungan Hidup | - | 0 Orang | 1.050.000,00 | PUSKESMAS GEMARANG |

| NO | KODE | URUSAN / BIDANG URUSAN / PROGRAM / KEGIATAN / SUB KEGIATAN | INDIKATOR PROGRAM / KEGIATAN / SUB KEGIATAN | TARGET AKHIR PERIODE RENSTRA OPD | REALISASI CAPAIAN RENJA OPD TAHUN 2022 | PRAKIRAAN CAPAIAN TARGET RENJA OPD TAHUN 2023 | CAPAIAN KINERJA DAN KERANGKA PENDANAAN | | | | | | KELOMPOK SASARAN | PRAKIRAAN MAJU RENCANA TAHUN 2025 | | PERANGKAT DAERAH PENANGGUNG JAWAB |
|----|-----------------|--|---|--|---|---|--|---------------------|--|-------------------------|-----------|---|---------------------|--------------------------------------|---------------------|--------------------------------------|
| | | | | | | | TARGET 2024 | PAGU INDIKATIF (Rp) | LOKASI | SUMBER DANA | PRIORITAS | | | TARGET | PAGU INDIKATIF (Rp) | |
| | | | | | | | | | | | NASIONAL | DAERAH | | | | |
| 1 | 2 | 3 | 4 | 5 | 6 | 7 | 8 | 9 | 10 | 11 | 12 | 13 | 14 | 15 | 16 | 17 |
| | 1.02.02.2.02.25 | Pelayanan Kesehatan Penyakit Menular dan Tidak Menular | | | | | | | | | | | | | | |
| | | | <i>Jumlah Dokumen Hasil Pelayanan Kesehatan Penyakit Menular dan Tidak Menular</i> | 12 Dokumen | | | 0 Dokumen | 54.375.000,00 | - Kab. Madiun, Semua Kecamatan, Semua Kel/Desa | DAK NON FISIK-BOKKB-BOK | - | PP3 - Peningkatan Kualitas Pendidikan, Kesehatan, Produktivitas dan Daya Saing Ketahanan Kerja serta Peningkatan Kemiskinan P.D.6 Penguatan ketahanan Bencana dan kualitas lingkungan Hidup | - | 0 Dokumen | 54.375.000,00 | PUSKESMAS GEMARANG |
| | 1.02.02.2.02.28 | Pengambilan dan Pengiriman Spesimen Penyakit Potensial KLB ke Laboratorium Rujukan/Nasional | | | | | | | | | | | | | | |
| | | | <i>Jumlah Spesimen Penyakit Potensial Kejadian Luar Biasa (KLB) ke Laboratorium Rujukan/Nasional yang Didistribusikan</i> | 34 Paket | | | 0 Paket | 750.000,00 | - Kab. Madiun, Semua Kecamatan, Semua Kel/Desa | DAK NON FISIK-BOKKB-BOK | - | PP3 - Peningkatan Kualitas Pendidikan, Kesehatan, Produktivitas dan Daya Saing Ketahanan Kerja serta Peningkatan Kemiskinan P.D.6 Penguatan ketahanan Bencana dan kualitas lingkungan Hidup | - | 0 Paket | 750.000,00 | PUSKESMAS GEMARANG |
| | 1.02.02.2.02.33 | Operasional Pelayanan Puskesmas | | | | | | | | | | | | | | |
| | | | <i>Jumlah Dokumen Operasional Pelayanan Puskesmas</i> | | | | 0 Dokumen | 206.392.339,00 | - Kab. Madiun, Semua Kecamatan, Semua Kel/Desa | DAK NON FISIK-BOKKB-BOK | - | P.D.6 Penguatan ketahanan Bencana dan kualitas lingkungan Hidup | - | 0 Dokumen | 0,00 | PUSKESMAS GEMARANG |
| | 1.02.02.2.02.36 | Investigasi Awal Kejadian Tidak Diharapkan (Kejadian Ikutan Pasca Imunisasi dan Pemberian Obat Massal) | | | | | | | | | | | | | | |

| NO | KODE | URUSAN / BIDANG URUSAN / PROGRAM / KEGIATAN / SUB KEGIATAN | INDIKATOR PROGRAM / KEGIATAN / SUB KEGIATAN | TARGET AKHIR PERIODE RENSTRA OPD | REALISASI CAPAIAN RENJA OPD TAHUN 2022 | PRAKIRAAN CAPAIAN TARGET RENJA OPD TAHUN 2023 | CAPAIAN KINERJA DAN KERANGKA PENDANAAN | | | | | | KELOMPOK SASARAN | PRAKIRAAN MAJU RENCANA TAHUN 2025 | | PERANGKAT DAERAH PENANGGUNG JAWAB |
|----|-----------------|---|--|--|---|---|--|---------------------|---|-----------------------------|-----------|--|---------------------|--------------------------------------|---------------------|--------------------------------------|
| | | | | | | | TARGET 2024 | PAGU INDIKATIF (Rp) | LOKASI | SUMBER DANA | PRIORITAS | | | TARGET | PAGU INDIKATIF (Rp) | |
| | | | | | | | | | | | NASIONAL | DAERAH | | | | |
| 1 | 2 | 3 | 4 | 5 | 6 | 7 | 8 | 9 | 10 | 11 | 12 | 13 | 14 | 15 | 16 | 17 |
| | | | <i>Jumlah Laporan Hasil Investigasi Awal Kejadian Tidak Diharapkan (Kejadian Ikutan Pasca Imunisasi dan Pemberian Obat Massal)</i> | | | | 0 Laporan | 2.100.000,00 | - Kab. Madiun, Semua Kecamatan, Semua Kel/Desa | DAK NON FISIK- BOKKB-BOK | - | PP3 - Peningkatan Kualitas Pendidikan, Kesehatan, Produktivitas dan Daya Saing Ketenagakerjaan serta Peningkatan Kemiskinan P.D.6 Penguatan ketahanan Bencana dan kualitas lingkungan Hidup | - | 0 Laporan | 2.100.000,00 | PUSKESMAS GEMARANG |
| | 1.02.02.2.02.42 | Pengelolaan pelayanan kesehatan Malaria | | | | | | | | | | | | | | |
| | | | <i>Jumlah orang yang mendapatkan pelayanan kesehatan malaria</i> | | | | 0 Orang | 6.975.000,00 | - Kab. Madiun, Semua Kecamatan, Semua Kel/Desa | DAK NON FISIK- BOKKB-BOK | - | PP3 - Peningkatan Kualitas Pendidikan, Kesehatan, Produktivitas dan Daya Saing Ketenagakerjaan serta Peningkatan Kemiskinan P.D.6 Penguatan ketahanan Bencana dan kualitas lingkungan Hidup | - | 0 Orang | 6.975.000,00 | PUSKESMAS GEMARANG |
| 3. | 1.02.05 | PROGRAM PEMBERDAYAAN MASYARAKAT BIDANG KESEHATAN | - | 100 persen | | | - | 11.049.000,00 | | | | | | - | 11.049.000,00 | |

| NO | KODE | URUSAN / BIDANG URUSAN / PROGRAM / KEGIATAN / SUB KEGIATAN | INDIKATOR PROGRAM / KEGIATAN / SUB KEGIATAN | TARGET AKHIR PERIODE RENSTRA OPD | REALISASI CAPAIAN RENJA OPD TAHUN 2022 | PRAKIRAAN CAPAIAN TARGET RENJA OPD TAHUN 2023 | CAPAIAN KINERJA DAN KERANGKA PENDANAAN | | | | | | KELOMPOK SASARAN | PRAKIRAAN MAJU RENCANA TAHUN 2025 | | PERANGKAT DAERAH PENANGGUNG JAWAB |
|----|-----------------|--|---|--|---|---|--|-------------------------|--|-------------------------|-----------|---|---------------------|--------------------------------------|-------------------------|--------------------------------------|
| | | | | | | | TARGET 2024 | PAGU INDIKATIF (Rp) | LOKASI | SUMBER DANA | PRIORITAS | | | TARGET | PAGU INDIKATIF (Rp) | |
| | | | | | | | | | | | NASIONAL | DAERAH | | | | |
| 1 | 2 | 3 | 4 | 5 | 6 | 7 | 8 | 9 | 10 | 11 | 12 | 13 | 14 | 15 | 16 | 17 |
| | 1.02.05.2.03 | Pengembangan dan Pelaksanaan Upaya Kesehatan Bersumber Daya Masyarakat (UKBM) Tingkat Daerah Kabupaten/Kota | - | 100 % | | | - | 11.049.000,00 | | | - | PP3 - Peningkatan Kualitas Pendidikan, Kesehatan, Produktivitas dan Daya Saing Ketenagakerjaan serta Peningkatan Kemiskinan P.D.6 Penguatan ketahanan Bencana dan kualitas lingkungan Hidup | - | - | 11.049.000,00 | PUSKESMAS GEMARANG |
| | 1.02.05.2.03.01 | Bimbingan Teknis dan Supervisi Pengembangan dan Pelaksanaan Upaya Kesehatan Bersumber Daya Masyarakat (UKBM) | | | | | | | | | | | | | | |
| | | | <i>Jumlah Dokumen Hasil Bimbingan Teknis dan Supervisi Upaya Kesehatan Bersumber Daya Masyarakat (UKBM)</i> | | | | 0 Dokumen | 11.049.000,00 | - Kab. Madiun, Semua Kecamatan, Semua Kel/Desa | DAK NON FISIK-BOKKB-BOK | - | PP3 - Peningkatan Kualitas Pendidikan, Kesehatan, Produktivitas dan Daya Saing Ketenagakerjaan serta Peningkatan Kemiskinan P.D.6 Penguatan ketahanan Bencana dan kualitas lingkungan Hidup | - | 0 Dokumen | 11.049.000,00 | PUSKESMAS GEMARANG |
| | | | J U M L A H | | | | | 3.355.742.332,00 | | | | | | | 3.149.349.993,00 | |

**RENCANA KERJA ORGANISASI PERANGKAT DAERAH (RENJA OPD)
PUSKESMAS SARADAN KAB. MADIUN
TAHUN 2024**

| NO | KODE | URUSAN / BIDANG URUSAN / PROGRAM / KEGIATAN / SUB KEGIATAN | INDIKATOR PROGRAM / KEGIATAN / SUB KEGIATAN | TARGET AKHIR PERIODE RENSTRA OPD | REALISASI CAPAIAN RENJA OPD TAHUN 2022 | PRAKIRAAN CAPAIAN TARGET RENJA OPD TAHUN 2023 | CAPAIAN KINERJA DAN KERANGKA PENDANAAN | | | | | KELOMPOK SASARAN | PRAKIRAAN MAJU RENCANA TAHUN 2025 | | PERANGKAT DAERAH PENANGGUNG JAWAB | |
|----|-----------------|---|---|--|---|---|--|-------------------------|--|----------------------|-----------|--|--------------------------------------|---------------------|--------------------------------------|-------------------|
| | | | | | | | TARGET 2024 | PAGU INDIKATIF (Rp) | LOKASI | SUMBER DANA | PRIORITAS | | TARGET | PAGU INDIKATIF (Rp) | | |
| | | | | | | | | | | | NASIONAL | | | | | DAERAH |
| 1 | 2 | 3 | 4 | 5 | 6 | 7 | 8 | 9 | 10 | 11 | 12 | 13 | 14 | 15 | 16 | 17 |
| | | PUSKESMAS SARADAN | | | | | | 3.114.993.570,00 | | | | | | | 3.114.993.570,00 | |
| | 1 | URUSAN PEMERINTAHAN WAJIB YANG BERKAITAN DENGAN PELAYANAN DASAR | | | | | | 3.114.993.570,00 | | | | | | | 3.114.993.570,00 | |
| | 1.02 | URUSAN PEMERINTAHAN BIDANG KESEHATAN | | | | | | 3.114.993.570,00 | | | | | | | 3.114.993.570,00 | |
| 1. | 1.02.01 | PROGRAM PENUNJANG URUSAN PEMERINTAHAN DAERAH KABUPATEN/KOTA | - | 60,10 nilai | | | - | 2.188.859.953,00 | | | | | | - | 2.188.859.953,00 | |
| | 1.02.01.2.10 | Peningkatan Pelayanan BLUD | - | 92 % | | | - | 2.188.859.953,00 | | | - | PP3 - Peningkatan Kualitas Pendidikan, Kesehatan, Produktivitas dan Daya Saing Ketenagakerjaan serta Penguatan Ketahanan Bencana dan kualitas lingkungan Hidup | - | - | 2.188.859.953,00 | PUSKESMAS SARADAN |
| | 1.02.01.2.10.01 | Pelayanan dan Penunjang Pelayanan BLUD | | | | | | | | | | | | | | |
| | | | <i>Jumlah BLUD yang Menyediakan Pelayanan dan Penunjang Pelayanan</i> | 2 Unit Kerja | | | 0 Unit Kerja | 2.188.859.953,00 | - Kab. Madiun, Semua Kecamatan, Semua Kel/Desa | PENDAPATAN DARI BLUD | - | PP3 - Peningkatan Kualitas Pendidikan, Kesehatan, Produktivitas dan Daya Saing Ketenagakerjaan serta Penguatan Ketahanan Bencana dan kualitas lingkungan Hidup | - | 0 Unit Kerja | 2.188.859.953,00 | PUSKESMAS SARADAN |
| 2. | 1.02.02 | PROGRAM PEMENUHAN UPAYA KESEHATAN PERORANGAN DAN UPAYA KESEHATAN MASYARAKAT | - | 10 persen | | | - | 896.888.117,00 | | | | | | - | 896.888.117,00 | |

| NO | KODE | URUSAN / BIDANG URUSAN / PROGRAM / KEGIATAN / SUB KEGIATAN | INDIKATOR PROGRAM / KEGIATAN / SUB KEGIATAN | TARGET AKHIR PERIODE RENSTRA OPD | REALISASI CAPAIAN RENJA OPD TAHUN 2022 | PRAKIRAAN CAPAIAN TARGET RENJA OPD TAHUN 2023 | CAPAIAN KINERJA DAN KERANGKA PENDANAAN | | | | | | KELOMPOK SASARAN | PRAKIRAAN MAJU RENCANA TAHUN 2025 | | PERANGKAT DAERAH PENANGGUNG JAWAB |
|----|-----------------|--|---|--|---|---|--|---------------------|--|-------------------------|-----------|---|---------------------|--------------------------------------|---------------------|--------------------------------------|
| | | | | | | | TARGET 2024 | PAGU INDIKATIF (Rp) | LOKASI | SUMBER DANA | PRIORITAS | | | TARGET | PAGU INDIKATIF (Rp) | |
| | | | | | | | | | | | NASIONAL | DAERAH | | | | |
| 1 | 2 | 3 | 4 | 5 | 6 | 7 | 8 | 9 | 10 | 11 | 12 | 13 | 14 | 15 | 16 | 17 |
| | 1.02.02.2.02 | Penyediaan Layanan Kesehatan untuk UKM dan UKP Rujukan Tingkat Daerah Kabupaten/Kota | - | 100 % | | | - | 896.888.117,00 | | | - | PP3 - Peningkatan Kualitas Pendidikan, Kesehatan, Produktivitas dan Daya Saing Ketenagakerjaan serta Penguatan Ketahanan Kemiskinan P.D.6 Penguatan ketahanan Bencana dan kualitas lingkungan Hidup | - | - | 896.888.117,00 | PUSKESMAS SARADAN |
| | 1.02.02.2.02.01 | Pengelolaan Pelayanan Kesehatan Ibu Hamil | | | | | | | | | | | | | | |
| | | | <i>Jumlah Ibu Hamil yang Mendapatkan Pelayanan Kesehatan Sesuai Standar</i> | 8797 Orang | | | 0 Orang | 87.644.550,00 | - Kab. Madiun, Semua Kecamatan, Semua Kel/Desa | DAK NON FISIK-BOKKB-BOK | - | PP3 - Peningkatan Kualitas Pendidikan, Kesehatan, Produktivitas dan Daya Saing Ketenagakerjaan serta Penguatan Ketahanan Kemiskinan P.D.6 Penguatan ketahanan Bencana dan kualitas lingkungan Hidup | - | 0 Orang | 87.644.550,00 | PUSKESMAS SARADAN |
| | 1.02.02.2.02.04 | Pengelolaan Pelayanan Kesehatan Balita | | | | | | | | | | | | | | |
| | | | <i>Jumlah Balita yang Mendapatkan Pelayanan Kesehatan Sesuai Standar</i> | 40994 Orang | | | 0 Orang | 6.225.000,00 | - Kab. Madiun, Semua Kecamatan, Semua Kel/Desa | DAK NON FISIK-BOKKB-BOK | - | PP3 - Peningkatan Kualitas Pendidikan, Kesehatan, Produktivitas dan Daya Saing Ketenagakerjaan serta Penguatan Ketahanan Kemiskinan P.D.6 Penguatan ketahanan Bencana dan kualitas lingkungan Hidup | - | 0 Orang | 6.225.000,00 | PUSKESMAS SARADAN |

| NO | KODE | URUSAN / BIDANG URUSAN / PROGRAM / KEGIATAN / SUB KEGIATAN | INDIKATOR PROGRAM / KEGIATAN / SUB KEGIATAN | TARGET AKHIR PERIODE RENSTRA OPD | REALISASI CAPAIAN RENJA OPD TAHUN 2022 | PRAKIRAAN CAPAIAN TARGET RENJA OPD TAHUN 2023 | CAPAIAN KINERJA DAN KERANGKA PENDANAAN | | | | | KELOMPOK SASARAN | PRAKIRAAN MAJU RENCANA TAHUN 2025 | | PERANGKAT DAERAH PENANGGUNG JAWAB | |
|----|-----------------|---|--|--|---|---|--|---------------------|--|-------------------------|-----------|---|--------------------------------------|---------------------|--------------------------------------|-------------------|
| | | | | | | | TARGET 2024 | PAGU INDIKATIF (Rp) | LOKASI | SUMBER DANA | PRIORITAS | | TARGET | PAGU INDIKATIF (Rp) | | |
| | | | | | | | | | | | NASIONAL | | | | | DAERAH |
| 1 | 2 | 3 | 4 | 5 | 6 | 7 | 8 | 9 | 10 | 11 | 12 | 13 | 14 | 15 | 16 | 17 |
| | 1.02.02.2.02.05 | Pengelolaan Pelayanan Kesehatan pada Usia Pendidikan Dasar | | | | | | | | | | | | | | |
| | | | <i>Jumlah Anak Usia Pendidikan Dasar yang Mendapatkan Pelayanan Kesehatan Sesuai Standar</i> | 75245 Orang | | | 0 Orang | 24.300.000,00 | - Kab. Madiun, Semua Kecamatan, Semua Kel/Desa | DAK NON FISIK-BOKKB-BOK | - | PP3 - Peningkatan Kualitas Pendidikan, Kesehatan, Produktivitas dan Daya Saing Ketahanan serta Penguatan Kemiskinan P.D.6 Penguatan ketahanan Bencana dan kualitas lingkungan Hidup | - | 0 Orang | 24.300.000,00 | PUSKESMAS SARADAN |
| | 1.02.02.2.02.07 | Pengelolaan Pelayanan Kesehatan pada Usia Lanjut | | | | | | | | | | | | | | |
| | | | <i>Jumlah Penduduk Usia Lanjut yang Mendapatkan Pelayanan Kesehatan Sesuai Standar</i> | 97 Orang | | | 0 Orang | 28.050.000,00 | - Kab. Madiun, Semua Kecamatan, Semua Kel/Desa | DAK NON FISIK-BOKKB-BOK | - | PP3 - Peningkatan Kualitas Pendidikan, Kesehatan, Produktivitas dan Daya Saing Ketahanan serta Penguatan Kemiskinan P.D.6 Penguatan ketahanan Bencana dan kualitas lingkungan Hidup | - | 0 Orang | 28.050.000,00 | PUSKESMAS SARADAN |
| | 1.02.02.2.02.10 | Pengelolaan Pelayanan Kesehatan Orang dengan Gangguan Jiwa Berat | | | | | | | | | | | | | | |

| NO | KODE | URUSAN / BIDANG URUSAN / PROGRAM / KEGIATAN / SUB KEGIATAN | INDIKATOR PROGRAM / KEGIATAN / SUB KEGIATAN | TARGET AKHIR PERIODE RENSTRA OPD | REALISASI CAPAIAN RENJA OPD TAHUN 2022 | PRAKIRAAN CAPAIAN TARGET RENJA OPD TAHUN 2023 | CAPAIAN KINERJA DAN KERANGKA PENDANAAN | | | | | | KELOMPOK SASARAN | PRAKIRAAN MAJU RENCANA TAHUN 2025 | | PERANGKAT DAERAH PENANGGUNG JAWAB |
|----|-----------------|---|--|--|---|---|--|---------------------|--|-------------------------|-----------|--|---------------------|--------------------------------------|---------------------|--------------------------------------|
| | | | | | | | TARGET 2024 | PAGU INDIKATIF (Rp) | LOKASI | SUMBER DANA | PRIORITAS | | | TARGET | PAGU INDIKATIF (Rp) | |
| | | | | | | | | | | | NASIONAL | DAERAH | | | | |
| 1 | 2 | 3 | 4 | 5 | 6 | 7 | 8 | 9 | 10 | 11 | 12 | 13 | 14 | 15 | 16 | 17 |
| | | | <i>Jumlah Orang yang Mendapatkan Pelayanan Kesehatan Orang dengan Gangguan Jiwa Berat Sesuai Standar</i> | 1,312 Orang | | | 0 Orang | 8.400.000,00 | - Kab. Madiun, Semua Kecamatan, Semua Kel/Desa | DAK NON FISIK-BOKKB-BOK | - | PP3 - Peningkatan Kualitas Pendidikan, Kesehatan, Produktivitas dan Daya Saing Ketenagakerjaan serta Peningkatan Penguatan ketahanan Bencana dan kualitas lingkungan Hidup | - | 0 Orang | 8.400.000,00 | PUSKESMAS SARADAN |
| | 1.02.02.2.02.11 | Pengelolaan Pelayanan Kesehatan Orang Terduga Tuberkulosis | | | | | | | | | | | | | | |
| | | | <i>Jumlah Orang Terduga Menderita Tuberkulosis yang Mendapatkan Pelayanan Sesuai Standar</i> | 7,260 Orang | | | 0 Orang | 1.950.000,00 | - Kab. Madiun, Semua Kecamatan, Semua Kel/Desa | DAK NON FISIK-BOKKB-BOK | - | PP3 - Peningkatan Kualitas Pendidikan, Kesehatan, Produktivitas dan Daya Saing Ketenagakerjaan serta Peningkatan Penguatan ketahanan Bencana dan kualitas lingkungan Hidup | - | 0 Orang | 1.950.000,00 | PUSKESMAS SARADAN |
| | 1.02.02.2.02.15 | Pengelolaan Pelayanan Kesehatan Gizi Masyarakat | | | | | | | | | | | | | | |
| | | | <i>Jumlah Dokumen Hasil Pengelolaan Pelayanan Kesehatan Gizi Masyarakat</i> | 2 Dokumen | | | 0 Dokumen | 378.169.053,00 | - Kab. Madiun, Semua Kecamatan, Semua Kel/Desa | DAK NON FISIK-BOKKB-BOK | - | PP3 - Peningkatan Kualitas Pendidikan, Kesehatan, Produktivitas dan Daya Saing Ketenagakerjaan serta Peningkatan Penguatan ketahanan Bencana dan kualitas lingkungan Hidup | - | 0 Dokumen | 378.169.053,00 | PUSKESMAS SARADAN |

| NO | KODE | URUSAN / BIDANG URUSAN / PROGRAM / KEGIATAN / SUB KEGIATAN | INDIKATOR PROGRAM / KEGIATAN / SUB KEGIATAN | TARGET AKHIR PERIODE RENSTRA OPD | REALISASI CAPAIAN RENJA OPD TAHUN 2022 | PRAKIRAAN CAPAIAN TARGET RENJA OPD TAHUN 2023 | CAPAIAN KINERJA DAN KERANGKA PENDANAAN | | | | | KELOMPOK SASARAN | PRAKIRAAN MAJU RENCANA TAHUN 2025 | | PERANGKAT DAERAH PENANGGUNG JAWAB | |
|----|-----------------|---|--|--|---|---|--|---------------------|--|-------------------------|-----------|---|--------------------------------------|---------------------|--------------------------------------|-------------------|
| | | | | | | | TARGET 2024 | PAGU INDIKATIF (Rp) | LOKASI | SUMBER DANA | PRIORITAS | | TARGET | PAGU INDIKATIF (Rp) | | |
| | | | | | | | | | | | NASIONAL | | | | | DAERAH |
| 1 | 2 | 3 | 4 | 5 | 6 | 7 | 8 | 9 | 10 | 11 | 12 | 13 | 14 | 15 | 16 | 17 |
| | 1.02.02.2.02.16 | Pengelolaan Pelayanan Kesehatan Kerja dan Olahraga | | | | | | | | | | | | | | |
| | | | <i>Jumlah Dokumen Hasil Pengelolaan Pelayanan Kesehatan Kerja dan Olahraga</i> | 2 Dokumen | | | 0 Dokumen | 15.901.664,00 | - Kab. Madiun, Semua Kecamatan, Semua Kel/Desa | DAK NON FISIK-BOKKB-BOK | - | PP3 - Peningkatan Kualitas Pendidikan, Kesehatan, Produktivitas dan Daya Saing Ketenagakerjaan serta Penguatan Kemiskinan P.D.6 Penguatan ketahanan Bencana dan kualitas lingkungan Hidup | - | 0 Dokumen | 15.901.664,00 | PUSKESMAS SARADAN |
| | 1.02.02.2.02.17 | Pengelolaan Pelayanan Kesehatan Lingkungan | | | | | | | | | | | | | | |
| | | | <i>Jumlah Dokumen Hasil Pengelolaan Pelayanan Kesehatan Lingkungan</i> | 5 Dokumen | | | 0 Dokumen | 6.900.000,00 | - Kab. Madiun, Semua Kecamatan, Semua Kel/Desa | DAK NON FISIK-BOKKB-BOK | - | PP3 - Peningkatan Kualitas Pendidikan, Kesehatan, Produktivitas dan Daya Saing Ketenagakerjaan serta Penguatan Kemiskinan P.D.6 Penguatan ketahanan Bencana dan kualitas lingkungan Hidup | - | 0 Dokumen | 6.900.000,00 | PUSKESMAS SARADAN |
| | 1.02.02.2.02.18 | Pengelolaan Pelayanan Promosi Kesehatan | | | | | | | | | | | | | | |

| NO | KODE | URUSAN / BIDANG URUSAN / PROGRAM / KEGIATAN / SUB KEGIATAN | INDIKATOR PROGRAM / KEGIATAN / SUB KEGIATAN | TARGET AKHIR PERIODE RENSTRA OPD | REALISASI CAPAIAN RENJA OPD TAHUN 2022 | PRAKIRAAN CAPAIAN TARGET RENJA OPD TAHUN 2023 | CAPAIAN KINERJA DAN KERANGKA PENDANAAN | | | | | KELOMPOK SASARAN | PRAKIRAAN MAJU RENCANA TAHUN 2025 | | PERANGKAT DAERAH PENANGGUNG JAWAB | |
|----|-----------------|---|---|--|---|---|--|---------------------|--|-------------------------|-----------|---|--------------------------------------|---------------------|--------------------------------------|-------------------|
| | | | | | | | TARGET 2024 | PAGU INDIKATIF (Rp) | LOKASI | SUMBER DANA | PRIORITAS | | TARGET | PAGU INDIKATIF (Rp) | | |
| | | | | | | | | | | | NASIONAL | | | | | DAERAH |
| 1 | 2 | 3 | 4 | 5 | 6 | 7 | 8 | 9 | 10 | 11 | 12 | 13 | 14 | 15 | 16 | 17 |
| | | | <i>Jumlah Dokumen Hasil Pengelolaan Pelayanan Promosi Kesehatan</i> | 2 Dokumen | | | 0 Dokumen | 42.398.250,00 | - Kab. Madiun, Semua Kecamatan, Semua Kel/Desa | DAK NON FISIK-BOKKB-BOK | - | PP3 - Peningkatan Kualitas Pendidikan, Kesehatan, Produktivitas dan Daya Saing Ketenagakerjaan serta Peningkatan Kemiskinan P.D.6 Penguatan ketahanan Bencana dan kualitas lingkungan Hidup | - | 0 Dokumen | 42.398.250,00 | PUSKESMAS SARADAN |
| | 1.02.02.2.02.20 | Pengelolaan Surveilans Kesehatan | | | | | | | | | | | | | | |
| | | | <i>Jumlah Dokumen Hasil Pengelolaan Surveilans Kesehatan</i> | 13 Dokumen | | | 0 Dokumen | 5.850.000,00 | - Kab. Madiun, Semua Kecamatan, Semua Kel/Desa | DAK NON FISIK-BOKKB-BOK | - | PP3 - Peningkatan Kualitas Pendidikan, Kesehatan, Produktivitas dan Daya Saing Ketenagakerjaan serta Peningkatan Kemiskinan P.D.6 Penguatan ketahanan Bencana dan kualitas lingkungan Hidup | - | 0 Dokumen | 5.850.000,00 | PUSKESMAS SARADAN |
| | 1.02.02.2.02.22 | Pengelolaan Pelayanan Kesehatan Jiwa dan NAPZA | | | | | | | | | | | | | | |
| | | | <i>Jumlah Penyalahguna NAPZA yang Mendapatkan Pelayanan Kesehatan</i> | 4 Orang | | | 0 Orang | 300.000,00 | - Kab. Madiun, Semua Kecamatan, Semua Kel/Desa | DAK NON FISIK-BOKKB-BOK | - | PP3 - Peningkatan Kualitas Pendidikan, Kesehatan, Produktivitas dan Daya Saing Ketenagakerjaan serta Peningkatan Kemiskinan P.D.6 Penguatan ketahanan Bencana dan kualitas lingkungan Hidup | - | 0 Orang | 300.000,00 | PUSKESMAS SARADAN |

| NO | KODE | URUSAN / BIDANG URUSAN / PROGRAM / KEGIATAN / SUB KEGIATAN | INDIKATOR PROGRAM / KEGIATAN / SUB KEGIATAN | TARGET AKHIR PERIODE RENSTRA OPD | REALISASI CAPAIAN RENJA OPD TAHUN 2022 | PRAKIRAAN CAPAIAN TARGET RENJA OPD TAHUN 2023 | CAPAIAN KINERJA DAN KERANGKA PENDANAAN | | | | | | KELOMPOK SASARAN | PRAKIRAAN MAJU RENCANA TAHUN 2025 | | PERANGKAT DAERAH PENANGGUNG JAWAB |
|----|-----------------|---|---|--|---|---|--|---------------------|--|-------------------------|-----------|---|---------------------|--------------------------------------|---------------------|--------------------------------------|
| | | | | | | | TARGET 2024 | PAGU INDIKATIF (Rp) | LOKASI | SUMBER DANA | PRIORITAS | | | TARGET | PAGU INDIKATIF (Rp) | |
| | | | | | | | | | | | NASIONAL | DAERAH | | | | |
| 1 | 2 | 3 | 4 | 5 | 6 | 7 | 8 | 9 | 10 | 11 | 12 | 13 | 14 | 15 | 16 | 17 |
| | 1.02.02.2.02.25 | Pelayanan Kesehatan Penyakit Menular dan Tidak Menular | | | | | | | | | | | | | | |
| | | | <i>Jumlah Dokumen Hasil Pelayanan Kesehatan Penyakit Menular dan Tidak Menular</i> | 12 Dokumen | | | 0 Dokumen | 82.758.000,00 | - Kab. Madiun, Semua Kecamatan, Semua Kel/Desa | DAK NON FISIK-BOKKB-BOK | - | PP3 - Peningkatan Kualitas Pendidikan, Kesehatan, Produktivitas dan Daya Saing Ketenagakerjaan serta Penguatan Kemiskinan P.D.6 Penguatan ketahanan Bencana dan kualitas lingkungan Hidup | - | 0 Dokumen | 82.758.000,00 | PUSKESMAS SARADAN |
| | 1.02.02.2.02.28 | Pengambilan dan Pengiriman Spesimen Penyakit Potensial KLB ke Laboratorium Rujukan/Nasional | | | | | | | | | | | | | | |
| | | | <i>Jumlah Spesimen Penyakit Potensial Kejadian Luar Biasa (KLB) ke Laboratorium Rujukan/Nasional yang Didistribusikan</i> | 34 Paket | | | 0 Paket | 900.000,00 | - Kab. Madiun, Semua Kecamatan, Semua Kel/Desa | DAK NON FISIK-BOKKB-BOK | - | PP3 - Peningkatan Kualitas Pendidikan, Kesehatan, Produktivitas dan Daya Saing Ketenagakerjaan serta Penguatan Kemiskinan P.D.6 Penguatan ketahanan Bencana dan kualitas lingkungan Hidup | - | 0 Paket | 900.000,00 | PUSKESMAS SARADAN |
| | 1.02.02.2.02.33 | Operasional Pelayanan Puskesmas | | | | | | | | | | | | | | |

| NO | KODE | URUSAN / BIDANG URUSAN / PROGRAM / KEGIATAN / SUB KEGIATAN | INDIKATOR PROGRAM / KEGIATAN / SUB KEGIATAN | TARGET AKHIR PERIODE RENSTRA OPD | REALISASI CAPAIAN RENJA OPD TAHUN 2022 | PRAKIRAAN CAPAIAN TARGET RENJA OPD TAHUN 2023 | CAPAIAN KINERJA DAN KERANGKA PENDANAAN | | | | | | KELOMPOK SASARAN | PRAKIRAAN MAJU RENCANA TAHUN 2025 | | PERANGKAT DAERAH PENANGGUNG JAWAB |
|----|-----------------|--|--|--|---|---|--|---------------------|--|-------------------------|-----------|--|---------------------|--------------------------------------|---------------------|--------------------------------------|
| | | | | | | | TARGET 2024 | PAGU INDIKATIF (Rp) | LOKASI | SUMBER DANA | PRIORITAS | | | TARGET | PAGU INDIKATIF (Rp) | |
| | | | | | | | | | | | NASIONAL | DAERAH | | | | |
| 1 | 2 | 3 | 4 | 5 | 6 | 7 | 8 | 9 | 10 | 11 | 12 | 13 | 14 | 15 | 16 | 17 |
| | | | <i>Jumlah Dokumen Operasional Pelayanan Puskesmas</i> | | | | 0 Dokumen | 206.391.600,00 | - Kab. Madiun, Semua Kecamatan, Semua Kel/Desa | DAK NON FISIK-BOKKB-BOK | - | PP3 - Peningkatan Kualitas Pendidikan, Kesehatan, Produktivitas dan Daya Saing Ketenagakerjaan serta Penguatan Ketahanan Bencana dan kualitas lingkungan Hidup | - | 0 Dokumen | 206.391.600,00 | PUSKESMAS SARADAN |
| | 1.02.02.2.02.36 | Investigasi Awal Kejadian Tidak Diharapkan (Kejadian Ikutan Pasca Imunisasi dan Pemberian Obat Massal) | | | | | | | | | | | | | | |
| | | | <i>Jumlah Laporan Hasil Investigasi Awal Kejadian Tidak Diharapkan (Kejadian Ikutan Pasca Imunisasi dan Pemberian Obat Massal)</i> | | | | 0 Laporan | 750.000,00 | - Kab. Madiun, Semua Kecamatan, Semua Kel/Desa | DAK NON FISIK-BOKKB-BOK | - | PP3 - Peningkatan Kualitas Pendidikan, Kesehatan, Produktivitas dan Daya Saing Ketenagakerjaan serta Penguatan Ketahanan Bencana dan kualitas lingkungan Hidup | - | 0 Laporan | 750.000,00 | PUSKESMAS SARADAN |
| 3. | 1.02.05 | PROGRAM PEMBERDAYAAN MASYARAKAT BIDANG KESEHATAN | - | 100 persen | | | - | 29.245.500,00 | | | | | | - | 29.245.500,00 | |

| NO | KODE | URUSAN / BIDANG URUSAN / PROGRAM / KEGIATAN / SUB KEGIATAN | INDIKATOR PROGRAM / KEGIATAN / SUB KEGIATAN | TARGET AKHIR PERIODE RENSTRA OPD | REALISASI CAPAIAN RENJA OPD TAHUN 2022 | PRAKIRAAN CAPAIAN TARGET RENJA OPD TAHUN 2023 | CAPAIAN KINERJA DAN KERANGKA PENDANAAN | | | | | | KELOMPOK SASARAN | PRAKIRAAN MAJU RENCANA TAHUN 2025 | | PERANGKAT DAERAH PENANGGUNG JAWAB |
|----|-----------------|--|---|--|---|---|--|-------------------------|--|-------------------------|-----------|---|---------------------|--------------------------------------|-------------------------|--------------------------------------|
| | | | | | | | TARGET 2024 | PAGU INDIKATIF (Rp) | LOKASI | SUMBER DANA | PRIORITAS | | | TARGET | PAGU INDIKATIF (Rp) | |
| | | | | | | | | | | | NASIONAL | DAERAH | | | | |
| 1 | 2 | 3 | 4 | 5 | 6 | 7 | 8 | 9 | 10 | 11 | 12 | 13 | 14 | 15 | 16 | 17 |
| | 1.02.05.2.03 | Pengembangan dan Pelaksanaan Upaya Kesehatan Bersumber Daya Masyarakat (UKBM) Tingkat Daerah Kabupaten/Kota | - | 100 % | | | - | 29.245.500,00 | | | - | PP3 - Peningkatan Kualitas Pendidikan, Kesehatan, Produktivitas dan Daya Saing Ketenagakerjaan serta Peningkatan Kemiskinan P.D.6 Penguatan ketahanan Bencana dan kualitas lingkungan Hidup | - | - | 29.245.500,00 | PUSKESMAS SARADAN |
| | 1.02.05.2.03.01 | Bimbingan Teknis dan Supervisi Pengembangan dan Pelaksanaan Upaya Kesehatan Bersumber Daya Masyarakat (UKBM) | | | | | | | | | | | | | | |
| | | | <i>Jumlah Dokumen Hasil Bimbingan Teknis dan Supervisi Upaya Kesehatan Bersumber Daya Masyarakat (UKBM)</i> | | | | 0 Dokumen | 29.245.500,00 | - Kab. Madiun, Semua Kecamatan, Semua Kel/Desa | DAK NON FISIK-BOKKB-BOK | - | PP3 - Peningkatan Kualitas Pendidikan, Kesehatan, Produktivitas dan Daya Saing Ketenagakerjaan serta Peningkatan Kemiskinan P.D.6 Penguatan ketahanan Bencana dan kualitas lingkungan Hidup | - | 0 Dokumen | 29.245.500,00 | PUSKESMAS SARADAN |
| | | | J U M L A H | | | | | 3.114.993.570,00 | | | | | | | 3.114.993.570,00 | |

**RENCANA KERJA ORGANISASI PERANGKAT DAERAH (RENJA OPD)
PUSKESMAS SUMBERSARI KAB. MADIUN
TAHUN 2024**

| NO | KODE | URUSAN / BIDANG URUSAN / PROGRAM / KEGIATAN / SUB KEGIATAN | INDIKATOR PROGRAM / KEGIATAN / SUB KEGIATAN | TARGET AKHIR PERIODE RENSTRA OPD | REALISASI CAPAIAN RENJA OPD TAHUN 2022 | PRAKIRAAN CAPAIAN TARGET RENJA OPD TAHUN 2023 | CAPAIAN KINERJA DAN KERANGKA PENDANAAN | | | | | KELOMPOK SASARAN | PRAKIRAAN MAJU RENCANA TAHUN 2025 | | PERANGKAT DAERAH PENANGGUNG JAWAB | |
|----|-----------------|---|---|--|---|---|--|-------------------------|--|----------------------|-----------|--|--------------------------------------|---------------------|--------------------------------------|----------------------|
| | | | | | | | TARGET 2024 | PAGU INDIKATIF (Rp) | LOKASI | SUMBER DANA | PRIORITAS | | TARGET | PAGU INDIKATIF (Rp) | | |
| | | | | | | | | | | | NASIONAL | | | | | DAERAH |
| 1 | 2 | 3 | 4 | 5 | 6 | 7 | 8 | 9 | 10 | 11 | 12 | 13 | 14 | 15 | 16 | 17 |
| | | PUSKESMAS SUMBERSARI | | | | | | 2.989.972.051,00 | | | | | | | 2.989.972.051,00 | |
| | 1 | URUSAN PEMERINTAHAN WAJIB YANG BERKAITAN DENGAN PELAYANAN DASAR | | | | | | 2.989.972.051,00 | | | | | | | 2.989.972.051,00 | |
| | 1.02 | URUSAN PEMERINTAHAN BIDANG KESEHATAN | | | | | | 2.989.972.051,00 | | | | | | | 2.989.972.051,00 | |
| 1. | 1.02.01 | PROGRAM PENUNJANG URUSAN PEMERINTAHAN DAERAH KABUPATEN/KOTA | - | 60,10 nilai | | | - | 2.189.364.000,00 | | | | | | - | 2.189.364.000,00 | |
| | 1.02.01.2.10 | Peningkatan Pelayanan BLUD | - | 92 % | | | - | 2.189.364.000,00 | | | - | PP3 - Peningkatan Kualitas Pendidikan, Kesehatan, Produktivitas dan Daya Saing Ketenagakerjaan serta Penguatan Ketahanan Bencana dan kualitas lingkungan Hidup | - | - | 2.189.364.000,00 | PUSKESMAS SUMBERSARI |
| | 1.02.01.2.10.01 | Pelayanan dan Penunjang Pelayanan BLUD | | | | | | | | | | | | | | |
| | | | <i>Jumlah BLUD yang Menyediakan Pelayanan dan Penunjang Pelayanan</i> | 2 Unit Kerja | | | 0 Unit Kerja | 2.189.364.000,00 | - Kab. Madiun, Semua Kecamatan, Semua Kel/Desa | PENDAPATAN DARI BLUD | - | PP3 - Peningkatan Kualitas Pendidikan, Kesehatan, Produktivitas dan Daya Saing Ketenagakerjaan serta Penguatan Ketahanan Bencana dan kualitas lingkungan Hidup | - | 0 Unit Kerja | 2.189.364.000,00 | PUSKESMAS SUMBERSARI |
| 2. | 1.02.02 | PROGRAM PEMENUHAN UPAYA KESEHATAN PERORANGAN DAN UPAYA KESEHATAN MASYARAKAT | - | 10 persen | | | - | 773.234.251,00 | | | | | | - | 773.234.251,00 | |

| NO | KODE | URUSAN / BIDANG URUSAN / PROGRAM / KEGIATAN / SUB KEGIATAN | INDIKATOR PROGRAM / KEGIATAN / SUB KEGIATAN | TARGET AKHIR PERIODE RENSTRA OPD | REALISASI CAPAIAN RENJA OPD TAHUN 2022 | PRAKIRAAN CAPAIAN TARGET RENJA OPD TAHUN 2023 | CAPAIAN KINERJA DAN KERANGKA PENDANAAN | | | | | | KELOMPOK SASARAN | PRAKIRAAN MAJU RENCANA TAHUN 2025 | | PERANGKAT DAERAH PENANGGUNG JAWAB |
|----|-----------------|--|---|--|---|---|--|---------------------|--|-------------------------|-----------|---|---------------------|--------------------------------------|---------------------|--------------------------------------|
| | | | | | | | TARGET 2024 | PAGU INDIKATIF (Rp) | LOKASI | SUMBER DANA | PRIORITAS | | | TARGET | PAGU INDIKATIF (Rp) | |
| | | | | | | | | | | | NASIONAL | DAERAH | | | | |
| 1 | 2 | 3 | 4 | 5 | 6 | 7 | 8 | 9 | 10 | 11 | 12 | 13 | 14 | 15 | 16 | 17 |
| | 1.02.02.2.02 | Penyediaan Layanan Kesehatan untuk UKM dan UKP Rujukan Tingkat Daerah Kabupaten/Kota | - | 100 % | | | - | 773.234.251,00 | | | - | PP3 - Peningkatan Kualitas Pendidikan, Kesehatan, Produktivitas dan Daya Saing Ketenagakerjaan serta Penguatan Ketahanan Kemiskinan P.D.6 Penguatan ketahanan Bencana dan kualitas lingkungan Hidup | - | - | 773.234.251,00 | PUSKESMAS SUMBERSARI |
| | 1.02.02.2.02.01 | Pengelolaan Pelayanan Kesehatan Ibu Hamil | | | | | | | | | | | | | | |
| | | | <i>Jumlah Ibu Hamil yang Mendapatkan Pelayanan Kesehatan Sesuai Standar</i> | 8797 Orang | | | 0 Orang | 94.923.000,00 | - Kab. Madiun, Semua Kecamatan, Semua Kel/Desa | DAK NON FISIK-BOKKB-BOK | - | PP3 - Peningkatan Kualitas Pendidikan, Kesehatan, Produktivitas dan Daya Saing Ketenagakerjaan serta Penguatan Ketahanan Kemiskinan P.D.6 Penguatan ketahanan Bencana dan kualitas lingkungan Hidup | - | 0 Orang | 94.923.000,00 | PUSKESMAS SUMBERSARI |
| | 1.02.02.2.02.04 | Pengelolaan Pelayanan Kesehatan Balita | | | | | | | | | | | | | | |
| | | | <i>Jumlah Balita yang Mendapatkan Pelayanan Kesehatan Sesuai Standar</i> | 40994 Orang | | | 0 Orang | 11.100.000,00 | - Kab. Madiun, Semua Kecamatan, Semua Kel/Desa | DAK NON FISIK-BOKKB-BOK | - | PP3 - Peningkatan Kualitas Pendidikan, Kesehatan, Produktivitas dan Daya Saing Ketenagakerjaan serta Penguatan Ketahanan Kemiskinan P.D.6 Penguatan ketahanan Bencana dan kualitas lingkungan Hidup | - | 0 Orang | 11.100.000,00 | PUSKESMAS SUMBERSARI |

| NO | KODE | URUSAN / BIDANG URUSAN / PROGRAM / KEGIATAN / SUB KEGIATAN | INDIKATOR PROGRAM / KEGIATAN / SUB KEGIATAN | TARGET AKHIR PERIODE RENSTRA OPD | REALISASI CAPAIAN RENJA OPD TAHUN 2022 | PRAKIRAAN CAPAIAN TARGET RENJA OPD TAHUN 2023 | CAPAIAN KINERJA DAN KERANGKA PENDANAAN | | | | | | KELOMPOK SASARAN | PRAKIRAAN MAJU RENCANA TAHUN 2025 | | PERANGKAT DAERAH PENANGGUNG JAWAB |
|----|-----------------|---|--|--|---|---|--|---------------------|--|-------------------------|-----------|--|---------------------|--------------------------------------|---------------------|--------------------------------------|
| | | | | | | | TARGET 2024 | PAGU INDIKATIF (Rp) | LOKASI | SUMBER DANA | PRIORITAS | | | TARGET | PAGU INDIKATIF (Rp) | |
| | | | | | | | | | | | NASIONAL | DAERAH | | | | |
| 1 | 2 | 3 | 4 | 5 | 6 | 7 | 8 | 9 | 10 | 11 | 12 | 13 | 14 | 15 | 16 | 17 |
| | 1.02.02.2.02.05 | Pengelolaan Pelayanan Kesehatan pada Usia Pendidikan Dasar | | | | | | | | | | | | | | |
| | | | <i>Jumlah Anak Usia Pendidikan Dasar yang Mendapatkan Pelayanan Kesehatan Sesuai Standar</i> | 75245 Orang | | | 0 Orang | 12.150.000,00 | - Kab. Madiun, Semua Kecamatan, Semua Kel/Desa | DAK NON FISIK-BOKKB-BOK | - | PP3 - Peningkatan Kualitas Pendidikan, Kesehatan, Produktivitas dan Daya Saing Keternagakerjaan serta Penguatan Kemiskinan P.D.6 Penguatan ketahanan Bencana dan kualitas lingkungan Hidup | - | 0 Orang | 12.150.000,00 | PUSKESMAS SUMBERSARI |
| | 1.02.02.2.02.07 | Pengelolaan Pelayanan Kesehatan pada Usia Lanjut | | | | | | | | | | | | | | |
| | | | <i>Jumlah Penduduk Usia Lanjut yang Mendapatkan Pelayanan Kesehatan Sesuai Standar</i> | 97 Orang | | | 0 Orang | 33.600.000,00 | - Kab. Madiun, Semua Kecamatan, Semua Kel/Desa | DAK NON FISIK-BOKKB-BOK | - | PP3 - Peningkatan Kualitas Pendidikan, Kesehatan, Produktivitas dan Daya Saing Keternagakerjaan serta Penguatan Kemiskinan P.D.6 Penguatan ketahanan Bencana dan kualitas lingkungan Hidup | - | 0 Orang | 33.600.000,00 | PUSKESMAS SUMBERSARI |
| | 1.02.02.2.02.10 | Pengelolaan Pelayanan Kesehatan Orang dengan Gangguan Jiwa Berat | | | | | | | | | | | | | | |

| NO | KODE | URUSAN / BIDANG URUSAN / PROGRAM / KEGIATAN / SUB KEGIATAN | INDIKATOR PROGRAM / KEGIATAN / SUB KEGIATAN | TARGET AKHIR PERIODE RENSTRA OPD | REALISASI CAPAIAN RENJA OPD TAHUN 2022 | PRAKIRAAN CAPAIAN TARGET RENJA OPD TAHUN 2023 | CAPAIAN KINERJA DAN KERANGKA PENDANAAN | | | | | | KELOMPOK SASARAN | PRAKIRAAN MAJU RENCANA TAHUN 2025 | | PERANGKAT DAERAH PENANGGUNG JAWAB |
|----|-----------------|---|--|--|---|---|--|---------------------|--|-------------------------|-----------|---|---------------------|--------------------------------------|---------------------|--------------------------------------|
| | | | | | | | TARGET 2024 | PAGU INDIKATIF (Rp) | LOKASI | SUMBER DANA | PRIORITAS | | | TARGET | PAGU INDIKATIF (Rp) | |
| | | | | | | | | | | | NASIONAL | DAERAH | | | | |
| 1 | 2 | 3 | 4 | 5 | 6 | 7 | 8 | 9 | 10 | 11 | 12 | 13 | 14 | 15 | 16 | 17 |
| | | | <i>Jumlah Orang yang Mendapatkan Pelayanan Kesehatan Orang dengan Gangguan Jiwa Berat Sesuai Standar</i> | 1,312 Orang | | | 0 Orang | 18.450.000,00 | - Kab. Madiun, Semua Kecamatan, Semua Kel/Desa | DAK NON FISIK-BOKKB-BOK | - | PP3 - Peningkatan Kualitas Pendidikan, Kesehatan, Produktivitas dan Daya Saing Ketenagakerjaan serta Peningkatan Kemiskinan P.D.6 Penguatan ketahanan Bencana dan kualitas lingkungan Hidup | - | 0 Orang | 18.450.000,00 | PUSKESMAS SUMBERSARI |
| | 1.02.02.2.02.11 | Pengelolaan Pelayanan Kesehatan Orang Terduga Tuberkulosis | | | | | | | | | | | | | | |
| | | | <i>Jumlah Orang Terduga Menderita Tuberkulosis yang Mendapatkan Pelayanan Sesuai Standar</i> | 7,260 Orang | | | 0 Orang | 5.250.000,00 | - Kab. Madiun, Semua Kecamatan, Semua Kel/Desa | DAK NON FISIK-BOKKB-BOK | - | PP3 - Peningkatan Kualitas Pendidikan, Kesehatan, Produktivitas dan Daya Saing Ketenagakerjaan serta Peningkatan Kemiskinan P.D.6 Penguatan ketahanan Bencana dan kualitas lingkungan Hidup | - | 0 Orang | 5.250.000,00 | PUSKESMAS SUMBERSARI |
| | 1.02.02.2.02.12 | Pengelolaan Pelayanan Kesehatan Orang dengan Risiko Terinfeksi HIV | | | | | | | | | | | | | | |
| | | | <i>Jumlah Orang Terduga Menderita HIV yang Mendapatkan Pelayanan Sesuai Standar</i> | 9090 Orang | | | 0 Orang | 6.000.000,00 | - Kab. Madiun, Semua Kecamatan, Semua Kel/Desa | DAK NON FISIK-BOKKB-BOK | - | PP3 - Peningkatan Kualitas Pendidikan, Kesehatan, Produktivitas dan Daya Saing Ketenagakerjaan serta Peningkatan Kemiskinan P.D.6 Penguatan ketahanan Bencana dan kualitas lingkungan Hidup | - | 0 Orang | 6.000.000,00 | PUSKESMAS SUMBERSARI |

| NO | KODE | URUSAN / BIDANG URUSAN / PROGRAM / KEGIATAN / SUB KEGIATAN | INDIKATOR PROGRAM / KEGIATAN / SUB KEGIATAN | TARGET AKHIR PERIODE RENSTRA OPD | REALISASI CAPAIAN RENJA OPD TAHUN 2022 | PRAKIRAAN CAPAIAN TARGET RENJA OPD TAHUN 2023 | CAPAIAN KINERJA DAN KERANGKA PENDANAAN | | | | | KELOMPOK SASARAN | PRAKIRAAN MAJU RENCANA TAHUN 2025 | | PERANGKAT DAERAH PENANGGUNG JAWAB | |
|----|-----------------|---|--|--|---|---|--|---------------------|---|-----------------------------|-----------|---|--------------------------------------|---------------------|--------------------------------------|----------------------|
| | | | | | | | TARGET 2024 | PAGU INDIKATIF (Rp) | LOKASI | SUMBER DANA | PRIORITAS | | TARGET | PAGU INDIKATIF (Rp) | | |
| | | | | | | | | | | | NASIONAL | | | | | DAERAH |
| 1 | 2 | 3 | 4 | 5 | 6 | 7 | 8 | 9 | 10 | 11 | 12 | 13 | 14 | 15 | 16 | 17 |
| | 1.02.02.2.02.15 | Pengelolaan Pelayanan Kesehatan Gizi Masyarakat | | | | | | | | | | | | | | |
| | | | <i>Jumlah Dokumen Hasil Pengelolaan Pelayanan Kesehatan Gizi Masyarakat</i> | 2 Dokumen | | | 0 Dokumen | 242.348.301,00 | - Kab. Madiun, Semua Kecamatan, Semua Kel/Desa | DAK NON FISIK- BOKKB-BOK | - | PP3 - Peningkatan Kualitas Pendidikan, Kesehatan, Produktivitas dan Daya Saing Ketenagakerjaan serta Peningkatan Kemiskinan P.D.6 Penguatan ketahanan Bencana dan kualitas lingkungan Hidup | - | 0 Dokumen | 242.348.301,00 | PUSKESMAS SUMBERSARI |
| | 1.02.02.2.02.16 | Pengelolaan Pelayanan Kesehatan Kerja dan Olahraga | | | | | | | | | | | | | | |
| | | | <i>Jumlah Dokumen Hasil Pengelolaan Pelayanan Kesehatan Kerja dan Olahraga</i> | 2 Dokumen | | | 0 Dokumen | 1.915.800,00 | - Kab. Madiun, Semua Kecamatan, Semua Kel/Desa | DAK NON FISIK- BOKKB-BOK | - | PP3 - Peningkatan Kualitas Pendidikan, Kesehatan, Produktivitas dan Daya Saing Ketenagakerjaan serta Peningkatan Kemiskinan P.D.6 Penguatan ketahanan Bencana dan kualitas lingkungan Hidup | - | 0 Dokumen | 1.915.800,00 | PUSKESMAS SUMBERSARI |
| | 1.02.02.2.02.17 | Pengelolaan Pelayanan Kesehatan Lingkungan | | | | | | | | | | | | | | |

| NO | KODE | URUSAN / BIDANG URUSAN / PROGRAM / KEGIATAN / SUB KEGIATAN | INDIKATOR PROGRAM / KEGIATAN / SUB KEGIATAN | TARGET AKHIR PERIODE RENSTRA OPD | REALISASI CAPAIAN RENJA OPD TAHUN 2022 | PRAKIRAAN CAPAIAN TARGET RENJA OPD TAHUN 2023 | CAPAIAN KINERJA DAN KERANGKA PENDANAAN | | | | | | KELOMPOK SASARAN | PRAKIRAAN MAJU RENCANA TAHUN 2025 | | PERANGKAT DAERAH PENANGGUNG JAWAB |
|----|-----------------|---|--|--|---|---|--|---------------------|--|-------------------------|-----------|---|---------------------|--------------------------------------|---------------------|--------------------------------------|
| | | | | | | | TARGET 2024 | PAGU INDIKATIF (Rp) | LOKASI | SUMBER DANA | PRIORITAS | | | TARGET | PAGU INDIKATIF (Rp) | |
| | | | | | | | | | | | NASIONAL | DAERAH | | | | |
| 1 | 2 | 3 | 4 | 5 | 6 | 7 | 8 | 9 | 10 | 11 | 12 | 13 | 14 | 15 | 16 | 17 |
| | | | <i>Jumlah Dokumen Hasil Pengelolaan Pelayanan Kesehatan Lingkungan</i> | 5 Dokumen | | | 0 Dokumen | 16.200.000,00 | - Kab. Madiun, Semua Kecamatan, Semua Kel/Desa | DAK NON FISIK-BOKKB-BOK | - | PP3 - Peningkatan Kualitas Pendidikan, Kesehatan, Produktivitas dan Daya Saing Ketenagakerjaan serta Peningkatan Kemiskinan P.D.6 Penguatan ketahanan Bencana dan kualitas lingkungan Hidup | - | 0 Dokumen | 16.200.000,00 | PUSKESMAS SUMBERSARI |
| | 1.02.02.2.02.18 | Pengelolaan Pelayanan Promosi Kesehatan | | | | | | | | | | | | | | |
| | | | <i>Jumlah Dokumen Hasil Pengelolaan Pelayanan Promosi Kesehatan</i> | 2 Dokumen | | | 0 Dokumen | 93.557.100,00 | - Kab. Madiun, Semua Kecamatan, Semua Kel/Desa | DAK NON FISIK-BOKKB-BOK | - | PP3 - Peningkatan Kualitas Pendidikan, Kesehatan, Produktivitas dan Daya Saing Ketenagakerjaan serta Peningkatan Kemiskinan P.D.6 Penguatan ketahanan Bencana dan kualitas lingkungan Hidup | - | 0 Dokumen | 93.557.100,00 | PUSKESMAS SUMBERSARI |
| | 1.02.02.2.02.20 | Pengelolaan Surveilans Kesehatan | | | | | | | | | | | | | | |
| | | | <i>Jumlah Dokumen Hasil Pengelolaan Surveilans Kesehatan</i> | 13 Dokumen | | | 0 Dokumen | 3.450.000,00 | - Kab. Madiun, Semua Kecamatan, Semua Kel/Desa | DAK NON FISIK-BOKKB-BOK | - | PP3 - Peningkatan Kualitas Pendidikan, Kesehatan, Produktivitas dan Daya Saing Ketenagakerjaan serta Peningkatan Kemiskinan P.D.6 Penguatan ketahanan Bencana dan kualitas lingkungan Hidup | - | 0 Dokumen | 3.450.000,00 | PUSKESMAS SUMBERSARI |

| NO | KODE | URUSAN / BIDANG URUSAN / PROGRAM / KEGIATAN / SUB KEGIATAN | INDIKATOR PROGRAM / KEGIATAN / SUB KEGIATAN | TARGET AKHIR PERIODE RENSTRA OPD | REALISASI CAPAIAN RENJA OPD TAHUN 2022 | PRAKIRAAN CAPAIAN TARGET RENJA OPD TAHUN 2023 | CAPAIAN KINERJA DAN KERANGKA PENDANAAN | | | | | | KELOMPOK SASARAN | PRAKIRAAN MAJU RENCANA TAHUN 2025 | | PERANGKAT DAERAH PENANGGUNG JAWAB |
|----|-----------------|---|---|--|---|---|--|---------------------|--|-------------------------|-----------|---|---------------------|--------------------------------------|---------------------|--------------------------------------|
| | | | | | | | TARGET 2024 | PAGU INDIKATIF (Rp) | LOKASI | SUMBER DANA | PRIORITAS | | | TARGET | PAGU INDIKATIF (Rp) | |
| | | | | | | | | | | | NASIONAL | DAERAH | | | | |
| 1 | 2 | 3 | 4 | 5 | 6 | 7 | 8 | 9 | 10 | 11 | 12 | 13 | 14 | 15 | 16 | 17 |
| | 1.02.02.2.02.25 | Pelayanan Kesehatan Penyakit Menular dan Tidak Menular | | | | | | | | | | | | | | |
| | | | <i>Jumlah Dokumen Hasil Pelayanan Kesehatan Penyakit Menular dan Tidak Menular</i> | 12 Dokumen | | | 0 Dokumen | 56.325.000,00 | - Kab. Madiun, Semua Kecamatan, Semua Kel/Desa | DAK NON FISIK-BOKKB-BOK | - | PP3 - Peningkatan Kualitas Pendidikan, Kesehatan, Produktivitas dan Daya Saing Ketenagakerjaan serta Penguatan Kemiskinan P.D.6 Penguatan ketahanan Bencana dan kualitas lingkungan Hidup | - | 0 Dokumen | 56.325.000,00 | PUSKESMAS SUMBERSARI |
| | 1.02.02.2.02.28 | Pengambilan dan Pengiriman Spesimen Penyakit Potensial KLB ke Laboratorium Rujukan/Nasional | | | | | | | | | | | | | | |
| | | | <i>Jumlah Spesimen Penyakit Potensial Kejadian Luar Biasa (KLB) ke Laboratorium Rujukan/Nasional yang Didistribusikan</i> | 34 Paket | | | 0 Paket | 900.000,00 | - Kab. Madiun, Semua Kecamatan, Semua Kel/Desa | DAK NON FISIK-BOKKB-BOK | - | PP3 - Peningkatan Kualitas Pendidikan, Kesehatan, Produktivitas dan Daya Saing Ketenagakerjaan serta Penguatan Kemiskinan P.D.6 Penguatan ketahanan Bencana dan kualitas lingkungan Hidup | - | 0 Paket | 900.000,00 | PUSKESMAS SUMBERSARI |
| | 1.02.02.2.02.33 | Operasional Pelayanan Puskesmas | | | | | | | | | | | | | | |

| NO | KODE | URUSAN / BIDANG URUSAN / PROGRAM / KEGIATAN / SUB KEGIATAN | INDIKATOR PROGRAM / KEGIATAN / SUB KEGIATAN | TARGET AKHIR PERIODE RENSTRA OPD | REALISASI CAPAIAN RENJA OPD TAHUN 2022 | PRAKIRAAN CAPAIAN TARGET RENJA OPD TAHUN 2023 | CAPAIAN KINERJA DAN KERANGKA PENDANAAN | | | | | | KELOMPOK SASARAN | PRAKIRAAN MAJU RENCANA TAHUN 2025 | | PERANGKAT DAERAH PENANGGUNG JAWAB |
|----|-----------------|--|--|--|---|---|--|---------------------|--|-------------------------|-----------|---|---------------------|--------------------------------------|---------------------|--------------------------------------|
| | | | | | | | TARGET 2024 | PAGU INDIKATIF (Rp) | LOKASI | SUMBER DANA | PRIORITAS | | | TARGET | PAGU INDIKATIF (Rp) | |
| | | | | | | | | | | | NASIONAL | DAERAH | | | | |
| 1 | 2 | 3 | 4 | 5 | 6 | 7 | 8 | 9 | 10 | 11 | 12 | 13 | 14 | 15 | 16 | 17 |
| | | | <i>Jumlah Dokumen Operasional Pelayanan Puskesmas</i> | | | | 0 Dokumen | 166.415.050,00 | - Kab. Madiun, Semua Kecamatan, Semua Kel/Desa | DAK NON FISIK-BOKKB-BOK | - | PP3 - Peningkatan Kualitas Pendidikan, Kesehatan, Produktivitas dan Daya Saing Ketenagakerjaan serta Peningkatan Kemiskinan P.D.6 Penguatan ketahanan Bencana dan kualitas lingkungan Hidup | - | 0 Dokumen | 166.415.050,00 | PUSKESMAS SUMBERSARI |
| | 1.02.02.2.02.36 | Investigasi Awal Kejadian Tidak Diharapkan (Kejadian Ikutan Pasca Imunisasi dan Pemberian Obat Massal) | | | | | | | | | | | | | | |
| | | | <i>Jumlah Laporan Hasil Investigasi Awal Kejadian Tidak Diharapkan (Kejadian Ikutan Pasca Imunisasi dan Pemberian Obat Massal)</i> | | | | 0 Laporan | 900.000,00 | - Kab. Madiun, Semua Kecamatan, Semua Kel/Desa | DAK NON FISIK-BOKKB-BOK | - | PP3 - Peningkatan Kualitas Pendidikan, Kesehatan, Produktivitas dan Daya Saing Ketenagakerjaan serta Peningkatan Kemiskinan P.D.6 Penguatan ketahanan Bencana dan kualitas lingkungan Hidup | - | 0 Laporan | 900.000,00 | PUSKESMAS SUMBERSARI |
| | 1.02.02.2.02.40 | Pengelolaan pelayanan kesehatan orang dengan Tuberkulosis | | | | | | | | | | | | | | |
| | | | <i>Jumlah orang dengan Tuberkulosis yang mendapatkan pelayanan kesehatan sesuai standar</i> | | | | 0 Orang | 9.750.000,00 | - Kab. Madiun, Semua Kecamatan, Semua Kel/Desa | DAK NON FISIK-BOKKB-BOK | - | PP3 - Peningkatan Kualitas Pendidikan, Kesehatan, Produktivitas dan Daya Saing Ketenagakerjaan serta Peningkatan Kemiskinan P.D.6 Penguatan ketahanan Bencana dan kualitas lingkungan Hidup | - | 0 Orang | 9.750.000,00 | PUSKESMAS SUMBERSARI |

| NO | KODE | URUSAN / BIDANG URUSAN / PROGRAM / KEGIATAN / SUB KEGIATAN | INDIKATOR PROGRAM / KEGIATAN / SUB KEGIATAN | TARGET AKHIR PERIODE RENSTRA OPD | REALISASI CAPAIAN RENJA OPD TAHUN 2022 | PRAKIRAAN CAPAIAN TARGET RENJA OPD TAHUN 2023 | CAPAIAN KINERJA DAN KERANGKA PENDANAAN | | | | | | KELOMPOK SASARAN | PRAKIRAAN MAJU RENCANA TAHUN 2025 | | PERANGKAT DAERAH PENANGGUNG JAWAB |
|--------------------|-----------------|---|---|--|---|---|--|-------------------------|---|-----------------------------|-----------|---|---------------------|--------------------------------------|-------------------------|--------------------------------------|
| | | | | | | | TARGET 2024 | PAGU INDIKATIF (Rp) | LOKASI | SUMBER DANA | PRIORITAS | | | TARGET | PAGU INDIKATIF (Rp) | |
| | | | | | | | | | | | NASIONAL | DAERAH | | | | |
| 1 | 2 | 3 | 4 | 5 | 6 | 7 | 8 | 9 | 10 | 11 | 12 | 13 | 14 | 15 | 16 | 17 |
| 3. | 1.02.05 | PROGRAM PEMBERDAYAAN MASYARAKAT BIDANG KESEHATAN | - | 100 persen | | | - | 27.373.800,00 | | | | | | - | 27.373.800,00 | |
| | 1.02.05.2.03 | Pengembangan dan Pelaksanaan Upaya Kesehatan Bersumber Daya Masyarakat (UKBM) Tingkat Daerah Kabupaten/Kota | - | 100 % | | | - | 27.373.800,00 | | | - | PP3 - Peni ngkatan Kualitas Pendidikan, Kesehatan, Produktivita s dan Daya Saing Kete ragakerjaa n serta Pen gentasan Kemiskinan P.D.6 Penguatan ketahanan Bencana dan kualitas lingkungan Hidup | - | - | 27.373.800,00 | PUSKESMAS SUMBERSARI |
| | 1.02.05.2.03.01 | Bimbingan Teknis dan Supervisi Pengembangan dan Pelaksanaan Upaya Kesehatan Bersumber Daya Masyarakat (UKBM) | | | | | | | | | | | | | | |
| | | | <i>Jumlah Dokumen Hasil Bimbingan Teknis dan Supervisi Upaya Kesehatan Bersumber Daya Masyarakat (UKBM)</i> | | | | 0 Dokumen | 27.373.800,00 | - Kab. Madiun, Semua Kecamatan, Semua Kel/Desa | DAK NON FISIK- BOKKB-BOK | - | PP3 - Peni ngkatan Kualitas Pendidikan, Kesehatan, Produktivita s dan Daya Saing Kete ragakerjaa n serta Pen gentasan Kemiskinan P.D.6 Penguatan ketahanan Bencana dan kualitas lingkungan Hidup | - | 0 Dokumen | 27.373.800,00 | PUSKESMAS SUMBERSARI |
| J U M L A H | | | | | | | | 2.989.972.051,00 | | | | | | | 2.989.972.051,00 | |

**RENCANA KERJA ORGANISASI PERANGKAT DAERAH (RENJA OPD)
PUSKESMAS PILANGKENCENG KAB. MADIUN
TAHUN 2024**

| NO | KODE | URUSAN / BIDANG URUSAN / PROGRAM / KEGIATAN / SUB KEGIATAN | INDIKATOR PROGRAM / KEGIATAN / SUB KEGIATAN | TARGET AKHIR PERIODE RENSTRA OPD | REALISASI CAPAIAN RENJA OPD TAHUN 2022 | PRAKIRAAN CAPAIAN TARGET RENJA OPD TAHUN 2023 | CAPAIAN KINERJA DAN KERANGKA PENDANAAN | | | | | | KELOMPOK SASARAN | PRAKIRAAN MAJU RENCANA TAHUN 2025 | | PERANGKAT DAERAH PENANGGUNG JAWAB |
|----|-----------------|---|---|--|---|---|--|-------------------------|--|----------------------|-----------|--|---------------------|--------------------------------------|-------------------------|--------------------------------------|
| | | | | | | | TARGET 2024 | PAGU INDIKATIF (Rp) | LOKASI | SUMBER DANA | PRIORITAS | | | TARGET | PAGU INDIKATIF (Rp) | |
| | | | | | | | | | | | NASIONAL | DAERAH | | | | |
| 1 | 2 | 3 | 4 | 5 | 6 | 7 | 8 | 9 | 10 | 11 | 12 | 13 | 14 | 15 | 16 | 17 |
| | | PUSKESMAS PILANGKENCENG | | | | | | 2.612.403.587,00 | | | | | | | 2.612.403.587,00 | |
| | 1 | URUSAN PEMERINTAHAN WAJIB YANG BERKAITAN DENGAN PELAYANAN DASAR | | | | | | 2.612.403.587,00 | | | | | | | 2.612.403.587,00 | |
| | 1.02 | URUSAN PEMERINTAHAN BIDANG KESEHATAN | | | | | | 2.612.403.587,00 | | | | | | | 2.612.403.587,00 | |
| 1. | 1.02.01 | PROGRAM PENUNJANG URUSAN PEMERINTAHAN DAERAH KABUPATEN/KOTA | - | 60,10 nilai | | | - | 1.753.327.191,00 | | | | | | - | 1.753.327.191,00 | |
| | 1.02.01.2.10 | Peningkatan Pelayanan BLUD | - | 92 % | | | - | 1.753.327.191,00 | | | - | PP3 - Peningkatan Kualitas Pendidikan, Kesehatan, Produktivitas dan Daya Saing Ketenagakerjaan serta Penguatan Ketahanan Bencana dan kualitas lingkungan Hidup | - | - | 1.753.327.191,00 | PUSKESMAS PILANGKENCENG |
| | 1.02.01.2.10.01 | Pelayanan dan Penunjang Pelayanan BLUD | | | | | | | | | | | | | | |
| | | | <i>Jumlah BLUD yang Menyediakan Pelayanan dan Penunjang Pelayanan</i> | 2 Unit Kerja | | | 0 Unit Kerja | 1.753.327.191,00 | - Kab. Madiun, Semua Kecamatan, Semua Kel/Desa | PENDAPATAN DARI BLUD | - | PP3 - Peningkatan Kualitas Pendidikan, Kesehatan, Produktivitas dan Daya Saing Ketenagakerjaan serta Penguatan Ketahanan Bencana dan kualitas lingkungan Hidup | - | 0 Unit Kerja | 1.753.327.191,00 | PUSKESMAS PILANGKENCENG |
| 2. | 1.02.02 | PROGRAM PEMENUHAN UPAYA KESEHATAN PERORANGAN DAN UPAYA KESEHATAN MASYARAKAT | - | 10 persen | | | - | 832.919.924,00 | | | | | | - | 832.919.924,00 | |

| NO | KODE | URUSAN / BIDANG URUSAN / PROGRAM / KEGIATAN / SUB KEGIATAN | INDIKATOR PROGRAM / KEGIATAN / SUB KEGIATAN | TARGET AKHIR PERIODE RENSTRA OPD | REALISASI CAPAIAN RENJA OPD TAHUN 2022 | PRAKIRAAN CAPAIAN TARGET RENJA OPD TAHUN 2023 | CAPAIAN KINERJA DAN KERANGKA PENDANAAN | | | | | | KELOMPOK SASARAN | PRAKIRAAN MAJU RENCANA TAHUN 2025 | | PERANGKAT DAERAH PENANGGUNG JAWAB |
|----|-----------------|--|---|--|---|---|--|---------------------|--|-------------------------|-----------|---|---------------------|--------------------------------------|---------------------|--------------------------------------|
| | | | | | | | TARGET 2024 | PAGU INDIKATIF (Rp) | LOKASI | SUMBER DANA | PRIORITAS | | | TARGET | PAGU INDIKATIF (Rp) | |
| | | | | | | | | | | | NASIONAL | DAERAH | | | | |
| 1 | 2 | 3 | 4 | 5 | 6 | 7 | 8 | 9 | 10 | 11 | 12 | 13 | 14 | 15 | 16 | 17 |
| | 1.02.02.2.02 | Penyediaan Layanan Kesehatan untuk UKM dan UKP Rujukan Tingkat Daerah Kabupaten/Kota | - | 100 % | | | - | 832.919.924,00 | | | - | PP3 - Peningkatan Kualitas Pendidikan, Kesehatan, Produktivitas dan Daya Saing Ketenagakerjaan serta Peningkatan Kemiskinan P.D.6 Penguatan ketahanan Bencana dan kualitas lingkungan Hidup | - | - | 832.919.924,00 | PUSKESMAS PILANGKENCENG |
| | 1.02.02.2.02.01 | Pengelolaan Pelayanan Kesehatan Ibu Hamil | | | | | | | | | | | | | | |
| | | | <i>Jumlah Ibu Hamil yang Mendapatkan Pelayanan Kesehatan Sesuai Standar</i> | 8797 Orang | | | 0 Orang | 36.131.832,00 | - Kab. Madiun, Semua Kecamatan, Semua Kel/Desa | DAK NON FISIK-BOKKB-BOK | - | PP3 - Peningkatan Kualitas Pendidikan, Kesehatan, Produktivitas dan Daya Saing Ketenagakerjaan serta Peningkatan Kemiskinan P.D.6 Penguatan ketahanan Bencana dan kualitas lingkungan Hidup | - | 0 Orang | 36.131.832,00 | PUSKESMAS PILANGKENCENG |
| | 1.02.02.2.02.03 | Pengelolaan Pelayanan Kesehatan Bayi Baru Lahir | | | | | | | | | | | | | | |
| | | | <i>Jumlah Bayi Baru Lahir yang Mendapatkan Pelayanan Kesehatan Sesuai Standar</i> | 7999 Orang | | | 0 Orang | 1.350.000,00 | - Kab. Madiun, Semua Kecamatan, Semua Kel/Desa | DAK NON FISIK-BOKKB-BOK | - | PP3 - Peningkatan Kualitas Pendidikan, Kesehatan, Produktivitas dan Daya Saing Ketenagakerjaan serta Peningkatan Kemiskinan P.D.6 Penguatan ketahanan Bencana dan kualitas lingkungan Hidup | - | 0 Orang | 1.350.000,00 | PUSKESMAS PILANGKENCENG |

| NO | KODE | URUSAN / BIDANG URUSAN / PROGRAM / KEGIATAN / SUB KEGIATAN | INDIKATOR PROGRAM / KEGIATAN / SUB KEGIATAN | TARGET AKHIR PERIODE RENSTRA OPD | REALISASI CAPAIAN RENJA OPD TAHUN 2022 | PRAKIRAAN CAPAIAN TARGET RENJA OPD TAHUN 2023 | CAPAIAN KINERJA DAN KERANGKA PENDANAAN | | | | | | KELOMPOK SASARAN | PRAKIRAAN MAJU RENCANA TAHUN 2025 | | PERANGKAT DAERAH PENANGGUNG JAWAB |
|----|-----------------|---|--|--|---|---|--|---------------------|--|-------------------------|-----------|--|---------------------|--------------------------------------|---------------------|--------------------------------------|
| | | | | | | | TARGET 2024 | PAGU INDIKATIF (Rp) | LOKASI | SUMBER DANA | PRIORITAS | | | TARGET | PAGU INDIKATIF (Rp) | |
| | | | | | | | | | | | NASIONAL | DAERAH | | | | |
| 1 | 2 | 3 | 4 | 5 | 6 | 7 | 8 | 9 | 10 | 11 | 12 | 13 | 14 | 15 | 16 | 17 |
| | 1.02.02.2.02.04 | Pengelolaan Pelayanan Kesehatan Balita | | | | | | | | | | | | | | |
| | | | <i>Jumlah Balita yang Mendapatkan Pelayanan Kesehatan Sesuai Standar</i> | 40994 Orang | | | 0 Orang | 4.050.000,00 | - Kab. Madiun, Semua Kecamatan, Semua Kel/Desa | DAK NON FISIK-BOKKB-BOK | - | PP3 - Peningkatan Kualitas Pendidikan, Kesehatan, Produktivitas dan Daya Saing Keternagakerjaan serta Penguatan Kemiskinan P.D.6 Penguatan ketahanan Bencana dan kualitas lingkungan Hidup | - | 0 Orang | 4.050.000,00 | PUSKESMAS PILANGKENCENG |
| | 1.02.02.2.02.05 | Pengelolaan Pelayanan Kesehatan pada Usia Pendidikan Dasar | | | | | | | | | | | | | | |
| | | | <i>Jumlah Anak Usia Pendidikan Dasar yang Mendapatkan Pelayanan Kesehatan Sesuai Standar</i> | 75245 Orang | | | 0 Orang | 33.300.000,00 | - Kab. Madiun, Semua Kecamatan, Semua Kel/Desa | DAK NON FISIK-BOKKB-BOK | - | PP3 - Peningkatan Kualitas Pendidikan, Kesehatan, Produktivitas dan Daya Saing Keternagakerjaan serta Penguatan Kemiskinan P.D.6 Penguatan ketahanan Bencana dan kualitas lingkungan Hidup | - | 0 Orang | 33.300.000,00 | PUSKESMAS PILANGKENCENG |
| | 1.02.02.2.02.07 | Pengelolaan Pelayanan Kesehatan pada Usia Lanjut | | | | | | | | | | | | | | |

| NO | KODE | URUSAN / BIDANG URUSAN / PROGRAM / KEGIATAN / SUB KEGIATAN | INDIKATOR PROGRAM / KEGIATAN / SUB KEGIATAN | TARGET AKHIR PERIODE RENSTRA OPD | REALISASI CAPAIAN RENJA OPD TAHUN 2022 | PRAKIRAAN CAPAIAN TARGET RENJA OPD TAHUN 2023 | CAPAIAN KINERJA DAN KERANGKA PENDANAAN | | | | | | KELOMPOK SASARAN | PRAKIRAAN MAJU RENCANA TAHUN 2025 | | PERANGKAT DAERAH PENANGGUNG JAWAB |
|----|-----------------|---|--|--|---|---|--|---------------------|--|-------------------------|-----------|---|---------------------|--------------------------------------|---------------------|--------------------------------------|
| | | | | | | | TARGET 2024 | PAGU INDIKATIF (Rp) | LOKASI | SUMBER DANA | PRIORITAS | | | TARGET | PAGU INDIKATIF (Rp) | |
| | | | | | | | | | | | NASIONAL | DAERAH | | | | |
| 1 | 2 | 3 | 4 | 5 | 6 | 7 | 8 | 9 | 10 | 11 | 12 | 13 | 14 | 15 | 16 | 17 |
| | | | <i>Jumlah Penduduk Usia Lanjut yang Mendapatkan Pelayanan Kesehatan Sesuai Standar</i> | 97 Orang | | | 0 Orang | 3.366.000,00 | - Kab. Madiun, Semua Kecamatan, Semua Kel/Desa | DAK NON FISIK-BOKKB-BOK | - | PP3 - Peningkatan Kualitas Pendidikan, Kesehatan, Produktivitas dan Daya Saing Ketenagakerjaan serta Penguatan Ketahanan Kemiskinan P.D.6 Penguatan ketahanan Bencana dan kualitas lingkungan Hidup | - | 0 Orang | 3.366.000,00 | PUSKESMAS PILANGKENCENG |
| | 1.02.02.2.02.10 | Pengelolaan Pelayanan Kesehatan Orang dengan Gangguan Jiwa Berat | | | | | | | | | | | | | | |
| | | | <i>Jumlah Orang yang Mendapatkan Pelayanan Kesehatan Orang dengan Gangguan Jiwa Berat Sesuai Standar</i> | 1,312 Orang | | | 0 Orang | 14.850.000,00 | - Kab. Madiun, Semua Kecamatan, Semua Kel/Desa | DAK NON FISIK-BOKKB-BOK | - | PP3 - Peningkatan Kualitas Pendidikan, Kesehatan, Produktivitas dan Daya Saing Ketenagakerjaan serta Penguatan Ketahanan Kemiskinan P.D.6 Penguatan ketahanan Bencana dan kualitas lingkungan Hidup | - | 0 Orang | 14.850.000,00 | PUSKESMAS PILANGKENCENG |
| | 1.02.02.2.02.11 | Pengelolaan Pelayanan Kesehatan Orang Terduga Tuberkulosis | | | | | | | | | | | | | | |
| | | | <i>Jumlah Orang Terduga Menderita Tuberkulosis yang Mendapatkan Pelayanan Sesuai Standar</i> | 7,260 Orang | | | 0 Orang | 3.150.000,00 | - Kab. Madiun, Semua Kecamatan, Semua Kel/Desa | DAK NON FISIK-BOKKB-BOK | - | PP3 - Peningkatan Kualitas Pendidikan, Kesehatan, Produktivitas dan Daya Saing Ketenagakerjaan serta Penguatan Ketahanan Kemiskinan P.D.6 Penguatan ketahanan Bencana dan kualitas lingkungan Hidup | - | 0 Orang | 3.150.000,00 | PUSKESMAS PILANGKENCENG |

| NO | KODE | URUSAN / BIDANG URUSAN / PROGRAM / KEGIATAN / SUB KEGIATAN | INDIKATOR PROGRAM / KEGIATAN / SUB KEGIATAN | TARGET AKHIR PERIODE RENSTRA OPD | REALISASI CAPAIAN RENJA OPD TAHUN 2022 | PRAKIRAAN CAPAIAN TARGET RENJA OPD TAHUN 2023 | CAPAIAN KINERJA DAN KERANGKA PENDANAAN | | | | | KELOMPOK SASARAN | PRAKIRAAN MAJU RENCANA TAHUN 2025 | | PERANGKAT DAERAH PENANGGUNG JAWAB | |
|----|-----------------|---|---|--|---|---|--|---------------------|--|-------------------------|-----------|---|--------------------------------------|---------------------|--------------------------------------|-------------------------|
| | | | | | | | TARGET 2024 | PAGU INDIKATIF (Rp) | LOKASI | SUMBER DANA | PRIORITAS | | TARGET | PAGU INDIKATIF (Rp) | | |
| | | | | | | | | | | | NASIONAL | | | | | DAERAH |
| 1 | 2 | 3 | 4 | 5 | 6 | 7 | 8 | 9 | 10 | 11 | 12 | 13 | 14 | 15 | 16 | 17 |
| | 1.02.02.2.02.12 | Pengelolaan Pelayanan Kesehatan Orang dengan Risiko Terinfeksi HIV | | | | | | | | | | | | | | |
| | | | <i>Jumlah Orang Terduga Menderita HIV yang Mendapatkan Pelayanan Sesuai Standar</i> | 9090 Orang | | | 0 Orang | 450.000,00 | - Kab. Madiun, Semua Kecamatan, Semua Kel/Desa | DAK NON FISIK-BOKKB-BOK | - | PP3 - Peningkatan Kualitas Pendidikan, Kesehatan, Produktivitas dan Daya Saing Ketenagakerjaan serta Penguatan Kemiskinan P.D.6 Penguatan ketahanan Bencana dan kualitas lingkungan Hidup | - | 0 Orang | 450.000,00 | PUSKESMAS PILANGKENCENG |
| | 1.02.02.2.02.15 | Pengelolaan Pelayanan Kesehatan Gizi Masyarakat | | | | | | | | | | | | | | |
| | | | <i>Jumlah Dokumen Hasil Pengelolaan Pelayanan Kesehatan Gizi Masyarakat</i> | 2 Dokumen | | | 0 Dokumen | 354.815.129,00 | - Kab. Madiun, Semua Kecamatan, Semua Kel/Desa | DAK NON FISIK-BOKKB-BOK | - | PP3 - Peningkatan Kualitas Pendidikan, Kesehatan, Produktivitas dan Daya Saing Ketenagakerjaan serta Penguatan Kemiskinan P.D.6 Penguatan ketahanan Bencana dan kualitas lingkungan Hidup | - | 0 Dokumen | 354.815.129,00 | PUSKESMAS PILANGKENCENG |
| | 1.02.02.2.02.16 | Pengelolaan Pelayanan Kesehatan Kerja dan Olahraga | | | | | | | | | | | | | | |

| NO | KODE | URUSAN / BIDANG URUSAN / PROGRAM / KEGIATAN / SUB KEGIATAN | INDIKATOR PROGRAM / KEGIATAN / SUB KEGIATAN | TARGET AKHIR PERIODE RENSTRA OPD | REALISASI CAPAIAN RENJA OPD TAHUN 2022 | PRAKIRAAN CAPAIAN TARGET RENJA OPD TAHUN 2023 | CAPAIAN KINERJA DAN KERANGKA PENDANAAN | | | | | | KELOMPOK SASARAN | PRAKIRAAN MAJU RENCANA TAHUN 2025 | | PERANGKAT DAERAH PENANGGUNG JAWAB |
|----|-----------------|---|--|--|---|---|--|---------------------|--|-------------------------|-----------|---|---------------------|--------------------------------------|---------------------|--------------------------------------|
| | | | | | | | TARGET 2024 | PAGU INDIKATIF (Rp) | LOKASI | SUMBER DANA | PRIORITAS | | | TARGET | PAGU INDIKATIF (Rp) | |
| | | | | | | | | | | | NASIONAL | DAERAH | | | | |
| 1 | 2 | 3 | 4 | 5 | 6 | 7 | 8 | 9 | 10 | 11 | 12 | 13 | 14 | 15 | 16 | 17 |
| | | | <i>Jumlah Dokumen Hasil Pengelolaan Pelayanan Kesehatan Kerja dan Olahraga</i> | 2 Dokumen | | | 0 Dokumen | 14.165.550,00 | - Kab. Madiun, Semua Kecamatan, Semua Kel/Desa | DAK NON FISIK-BOKKB-BOK | - | PP3 - Peningkatan Kualitas Pendidikan, Kesehatan, Produktivitas dan Daya Saing Ketenagakerjaan serta Peningkatan Kemiskinan P.D.6 Penguatan ketahanan Bencana dan kualitas lingkungan Hidup | - | 0 Dokumen | 14.165.550,00 | PUSKESMAS PILANGKENCENG |
| | 1.02.02.2.02.17 | Pengelolaan Pelayanan Kesehatan Lingkungan | | | | | | | | | | | | | | |
| | | | <i>Jumlah Dokumen Hasil Pengelolaan Pelayanan Kesehatan Lingkungan</i> | 5 Dokumen | | | 0 Dokumen | 7.725.000,00 | - Kab. Madiun, Semua Kecamatan, Semua Kel/Desa | DAK NON FISIK-BOKKB-BOK | - | PP3 - Peningkatan Kualitas Pendidikan, Kesehatan, Produktivitas dan Daya Saing Ketenagakerjaan serta Peningkatan Kemiskinan P.D.6 Penguatan ketahanan Bencana dan kualitas lingkungan Hidup | - | 0 Dokumen | 7.725.000,00 | PUSKESMAS PILANGKENCENG |
| | 1.02.02.2.02.18 | Pengelolaan Pelayanan Promosi Kesehatan | | | | | | | | | | | | | | |
| | | | <i>Jumlah Dokumen Hasil Pengelolaan Pelayanan Promosi Kesehatan</i> | 2 Dokumen | | | 0 Dokumen | 17.279.250,00 | - Kab. Madiun, Semua Kecamatan, Semua Kel/Desa | DAK NON FISIK-BOKKB-BOK | - | PP3 - Peningkatan Kualitas Pendidikan, Kesehatan, Produktivitas dan Daya Saing Ketenagakerjaan serta Peningkatan Kemiskinan P.D.6 Penguatan ketahanan Bencana dan kualitas lingkungan Hidup | - | 0 Dokumen | 17.279.250,00 | PUSKESMAS PILANGKENCENG |

| NO | KODE | URUSAN / BIDANG URUSAN / PROGRAM / KEGIATAN / SUB KEGIATAN | INDIKATOR PROGRAM / KEGIATAN / SUB KEGIATAN | TARGET AKHIR PERIODE RENSTRA OPD | REALISASI CAPAIAN RENJA OPD TAHUN 2022 | PRAKIRAAN CAPAIAN TARGET RENJA OPD TAHUN 2023 | CAPAIAN KINERJA DAN KERANGKA PENDANAAN | | | | | KELOMPOK SASARAN | PRAKIRAAN MAJU RENCANA TAHUN 2025 | | PERANGKAT DAERAH PENANGGUNG JAWAB | |
|----|-----------------|---|--|--|---|---|--|---------------------|---|-----------------------------|-----------|---|--------------------------------------|---------------------|--------------------------------------|----------------------------|
| | | | | | | | TARGET 2024 | PAGU INDIKATIF (Rp) | LOKASI | SUMBER DANA | PRIORITAS | | TARGET | PAGU INDIKATIF (Rp) | | |
| | | | | | | | | | | | NASIONAL | | | | | DAERAH |
| 1 | 2 | 3 | 4 | 5 | 6 | 7 | 8 | 9 | 10 | 11 | 12 | 13 | 14 | 15 | 16 | 17 |
| | 1.02.02.2.02.20 | Pengelolaan Surveilans Kesehatan | | | | | | | | | | | | | | |
| | | | <i>Jumlah Dokumen Hasil Pengelolaan Surveilans Kesehatan</i> | 13 Dokumen | | | 0 Dokumen | 7.889.000,00 | - Kab. Madiun, Semua Kecamatan, Semua Kel/Desa | DAK NON FISIK- BOKKB-BOK | - | PP3 - Peningkatan Kualitas Pendidikan, Kesehatan, Produktivitas dan Daya Saing Ketenagakerjaan serta Penguatan Kemiskinan P.D.6 Penguatan ketahanan Bencana dan kualitas lingkungan Hidup | - | 0 Dokumen | 7.889.000,00 | PUSKESMAS PILANGKENCENG |
| | 1.02.02.2.02.25 | Pelayanan Kesehatan Penyakit Menular dan Tidak Menular | | | | | | | | | | | | | | |
| | | | <i>Jumlah Dokumen Hasil Pelayanan Kesehatan Penyakit Menular dan Tidak Menular</i> | 12 Dokumen | | | 0 Dokumen | 137.235.913,00 | - Kab. Madiun, Semua Kecamatan, Semua Kel/Desa | DAK NON FISIK- BOKKB-BOK | - | PP3 - Peningkatan Kualitas Pendidikan, Kesehatan, Produktivitas dan Daya Saing Ketenagakerjaan serta Penguatan Kemiskinan P.D.6 Penguatan ketahanan Bencana dan kualitas lingkungan Hidup | - | 0 Dokumen | 137.235.913,00 | PUSKESMAS PILANGKENCENG |
| | 1.02.02.2.02.28 | Pengambilan dan Pengiriman Spesimen Penyakit Potensial KLB ke Laboratorium Rujukan/Nasional | | | | | | | | | | | | | | |

| NO | KODE | URUSAN / BIDANG URUSAN / PROGRAM / KEGIATAN / SUB KEGIATAN | INDIKATOR PROGRAM / KEGIATAN / SUB KEGIATAN | TARGET AKHIR PERIODE RENSTRA OPD | REALISASI CAPAIAN RENJA OPD TAHUN 2022 | PRAKIRAAN CAPAIAN TARGET RENJA OPD TAHUN 2023 | CAPAIAN KINERJA DAN KERANGKA PENDANAAN | | | | | | KELOMPOK SASARAN | PRAKIRAAN MAJU RENCANA TAHUN 2025 | | PERANGKAT DAERAH PENANGGUNG JAWAB |
|----|-----------------|--|--|--|---|---|--|---------------------|--|-------------------------|-----------|---|---------------------|--------------------------------------|---------------------|--------------------------------------|
| | | | | | | | TARGET 2024 | PAGU INDIKATIF (Rp) | LOKASI | SUMBER DANA | PRIORITAS | | | TARGET | PAGU INDIKATIF (Rp) | |
| | | | | | | | | | | | NASIONAL | DAERAH | | | | |
| 1 | 2 | 3 | 4 | 5 | 6 | 7 | 8 | 9 | 10 | 11 | 12 | 13 | 14 | 15 | 16 | 17 |
| | | | <i>Jumlah Spesimen Penyakit Potensial Kejadian Luar Biasa (KLB) ke Laboratorium Rujukan/Nasional yang Didistribusikan</i> | 34 Paket | | | 0 Paket | 900.000,00 | - Kab. Madiun, Semua Kecamatan, Semua Kel/Desa | DAK NON FISIK-BOKKB-BOK | - | PP3 - Peningkatan Kualitas Pendidikan, Kesehatan, Produktivitas dan Daya Saing Ketenagakerjaan serta Peningkatan Kemiskinan P.D.6 Penguatan ketahanan Bencana dan kualitas lingkungan Hidup | - | 0 Paket | 900.000,00 | PUSKESMAS PILANGKENCENG |
| | 1.02.02.2.02.33 | Operasional Pelayanan Puskesmas | | | | | | | | | | | | | | |
| | | | <i>Jumlah Dokumen Operasional Pelayanan Puskesmas</i> | | | | 0 Dokumen | 192.062.250,00 | - Kab. Madiun, Semua Kecamatan, Semua Kel/Desa | DAK NON FISIK-BOKKB-BOK | - | PP3 - Peningkatan Kualitas Pendidikan, Kesehatan, Produktivitas dan Daya Saing Ketenagakerjaan serta Peningkatan Kemiskinan P.D.6 Penguatan ketahanan Bencana dan kualitas lingkungan Hidup | - | 0 Dokumen | 192.062.250,00 | PUSKESMAS PILANGKENCENG |
| | 1.02.02.2.02.36 | Investigasi Awal Kejadian Tidak Diharapkan (Kejadian Ikutan Pasca Imunisasi dan Pemberian Obat Massal) | | | | | | | | | | | | | | |
| | | | <i>Jumlah Laporan Hasil Investigasi Awal Kejadian Tidak Diharapkan (Kejadian Ikutan Pasca Imunisasi dan Pemberian Obat Massal)</i> | | | | 0 Laporan | 1.350.000,00 | - Kab. Madiun, Semua Kecamatan, Semua Kel/Desa | DAK NON FISIK-BOKKB-BOK | - | PP3 - Peningkatan Kualitas Pendidikan, Kesehatan, Produktivitas dan Daya Saing Ketenagakerjaan serta Peningkatan Kemiskinan P.D.6 Penguatan ketahanan Bencana dan kualitas lingkungan Hidup | - | 0 Laporan | 1.350.000,00 | PUSKESMAS PILANGKENCENG |

| NO | KODE | URUSAN / BIDANG URUSAN / PROGRAM / KEGIATAN / SUB KEGIATAN | INDIKATOR PROGRAM / KEGIATAN / SUB KEGIATAN | TARGET AKHIR PERIODE RENSTRA OPD | REALISASI CAPAIAN RENJA OPD TAHUN 2022 | PRAKIRAAN CAPAIAN TARGET RENJA OPD TAHUN 2023 | CAPAIAN KINERJA DAN KERANGKA PENDANAAN | | | | | KELOMPOK SASARAN | PRAKIRAAN MAJU RENCANA TAHUN 2025 | | PERANGKAT DAERAH PENANGGUNG JAWAB | |
|----|-----------------|--|---|--|---|---|--|---------------------|--|-------------------------|-----------|---|--------------------------------------|---------------------|--------------------------------------|-------------------------|
| | | | | | | | TARGET 2024 | PAGU INDIKATIF (Rp) | LOKASI | SUMBER DANA | PRIORITAS | | TARGET | PAGU INDIKATIF (Rp) | | |
| | | | | | | | | | | | NASIONAL | | | | | DAERAH |
| 1 | 2 | 3 | 4 | 5 | 6 | 7 | 8 | 9 | 10 | 11 | 12 | 13 | 14 | 15 | 16 | 17 |
| | 1.02.02.2.02.40 | Pengelolaan pelayanan kesehatan orang dengan Tuberkulosis | | | | | | | | | | | | | | |
| | | | <i>Jumlah orang dengan Tuberkulosis yang mendapatkan pelayanan kesehatan sesuai standar</i> | | | | 0 Orang | 2.850.000,00 | - Kab. Madiun, Semua Kecamatan, Semua Kel/Desa | DAK NON FISIK-BOKKB-BOK | - | PP3 - Peningkatan Kualitas Pendidikan, Kesehatan, Produktivitas dan Daya Saing Ketenagakerjaan serta Penguatan Kemiskinan P.D.6 Penguatan ketahanan Bencana dan kualitas lingkungan Hidup | - | 0 Orang | 2.850.000,00 | PUSKESMAS PILANGKENCENG |
| 3. | 1.02.05 | PROGRAM PEMBERDAYAAN MASYARAKAT BIDANG KESEHATAN | - | 100 persen | | | - | 26.156.472,00 | | | | | | - | 26.156.472,00 | |
| | 1.02.05.2.03 | Pengembangan dan Pelaksanaan Upaya Kesehatan Bersumber Daya Masyarakat (UKBM) Tingkat Daerah Kabupaten/Kota | - | 100 % | | | - | 26.156.472,00 | | | - | PP3 - Peningkatan Kualitas Pendidikan, Kesehatan, Produktivitas dan Daya Saing Ketenagakerjaan serta Penguatan Kemiskinan P.D.6 Penguatan ketahanan Bencana dan kualitas lingkungan Hidup | - | - | 26.156.472,00 | PUSKESMAS PILANGKENCENG |
| | 1.02.05.2.03.01 | Bimbingan Teknis dan Supervisi Pengembangan dan Pelaksanaan Upaya Kesehatan Bersumber Daya Masyarakat (UKBM) | | | | | | | | | | | | | | |

| NO | KODE | URUSAN / BIDANG URUSAN / PROGRAM / KEGIATAN / SUB KEGIATAN | INDIKATOR PROGRAM / KEGIATAN / SUB KEGIATAN | TARGET AKHIR PERIODE RENSTRA OPD | REALISASI CAPAIAN RENJA OPD TAHUN 2022 | PRAKIRAAN CAPAIAN TARGET RENJA OPD TAHUN 2023 | CAPAIAN KINERJA DAN KERANGKA PENDANAAN | | | | | | KELOMPOK SASARAN | PRAKIRAAN MAJU RENCANA TAHUN 2025 | | PERANGKAT DAERAH PENANGGUNG JAWAB |
|--------------------|------|---|---|--|---|---|--|-------------------------|---|-----------------------------|-----------|--|---------------------|--------------------------------------|-------------------------|--------------------------------------|
| | | | | | | | TARGET 2024 | PAGU INDIKATIF (Rp) | LOKASI | SUMBER DANA | PRIORITAS | | | TARGET | PAGU INDIKATIF (Rp) | |
| | | | | | | | | | | | NASIONAL | DAERAH | | | | |
| 1 | 2 | 3 | 4 | 5 | 6 | 7 | 8 | 9 | 10 | 11 | 12 | 13 | 14 | 15 | 16 | 17 |
| | | | <i>Jumlah Dokumen Hasil Bimbingan Teknis dan Supervisi Upaya Kesehatan Bersumber Daya Masyarakat (UKBM)</i> | | | | 0 Dokumen | 26.156.472,00 | - Kab. Madiun, Semua Kecamatan, Semua Kel/Desa | DAK NON FISIK- BOKKB-BOK | - | PP3 - Peningkatan Kualitas Pendidikan, Kesehatan, Produktivitas dan Daya Saing Ketenagakerjaan serta Peningkatan Kemiskinan P.D.6 Penguatan ketahanan Bencana dan kualitas lingkungan Hidup | - | 0 Dokumen | 26.156.472,00 | PUSKESMAS PILANGKENCENG |
| J U M L A H | | | | | | | | 2.612.403.587,00 | | | | | | | 2.612.403.587,00 | |

**RENCANA KERJA ORGANISASI PERANGKAT DAERAH (RENJA OPD)
PUSKESMAS KREBET KAB. MADIUN
TAHUN 2024**

| NO | KODE | URUSAN / BIDANG URUSAN / PROGRAM / KEGIATAN / SUB KEGIATAN | INDIKATOR PROGRAM / KEGIATAN / SUB KEGIATAN | TARGET AKHIR PERIODE RENSTRA OPD | REALISASI CAPAIAN RENJA OPD TAHUN 2022 | PRAKIRAAN CAPAIAN TARGET RENJA OPD TAHUN 2023 | CAPAIAN KINERJA DAN KERANGKA PENDANAAN | | | | | KELOMPOK SASARAN | PRAKIRAAN MAJU RENCANA TAHUN 2025 | | PERANGKAT DAERAH PENANGGUNG JAWAB | |
|----|-----------------|---|---|--|---|---|--|-------------------------|--|----------------------|-----------|--|--------------------------------------|---------------------|--------------------------------------|------------------|
| | | | | | | | TARGET 2024 | PAGU INDIKATIF (Rp) | LOKASI | SUMBER DANA | PRIORITAS | | TARGET | PAGU INDIKATIF (Rp) | | |
| | | | | | | | | | | | NASIONAL | | | | | DAERAH |
| 1 | 2 | 3 | 4 | 5 | 6 | 7 | 8 | 9 | 10 | 11 | 12 | 13 | 14 | 15 | 16 | 17 |
| | | PUSKESMAS KREBET | | | | | | 2.182.092.342,00 | | | | | | | 2.182.092.342,00 | |
| | 1 | URUSAN PEMERINTAHAN WAJIB YANG BERKAITAN DENGAN PELAYANAN DASAR | | | | | | 2.182.092.342,00 | | | | | | | 2.182.092.342,00 | |
| | 1.02 | URUSAN PEMERINTAHAN BIDANG KESEHATAN | | | | | | 2.182.092.342,00 | | | | | | | 2.182.092.342,00 | |
| 1. | 1.02.01 | PROGRAM PENUNJANG URUSAN PEMERINTAHAN DAERAH KABUPATEN/KOTA | - | 60,10 nilai | | | - | 1.562.259.000,00 | | | | | | - | 1.562.259.000,00 | |
| | 1.02.01.2.10 | Peningkatan Pelayanan BLUD | - | 92 % | | | - | 1.562.259.000,00 | | | - | PP3 - Peningkatan Kualitas Pendidikan, Kesehatan, Produktivitas dan Daya Saing Ketenagakerjaan serta Penguatan Ketahanan Bencana dan kualitas lingkungan Hidup | - | - | 1.562.259.000,00 | PUSKESMAS KREBET |
| | 1.02.01.2.10.01 | Pelayanan dan Penunjang Pelayanan BLUD | | | | | | | | | | | | | | |
| | | | <i>Jumlah BLUD yang Menyediakan Pelayanan dan Penunjang Pelayanan</i> | 2 Unit Kerja | | | 0 Unit Kerja | 1.562.259.000,00 | - Kab. Madiun, Semua Kecamatan, Semua Kel/Desa | PENDAPATAN DARI BLUD | - | PP3 - Peningkatan Kualitas Pendidikan, Kesehatan, Produktivitas dan Daya Saing Ketenagakerjaan serta Penguatan Ketahanan Bencana dan kualitas lingkungan Hidup | - | 0 Unit Kerja | 1.562.259.000,00 | PUSKESMAS KREBET |
| 2. | 1.02.02 | PROGRAM PEMENUHAN UPAYA KESEHATAN PERORANGAN DAN UPAYA KESEHATAN MASYARAKAT | - | 10 persen | | | - | 599.059.092,00 | | | | | | - | 599.059.092,00 | |

| NO | KODE | URUSAN / BIDANG URUSAN / PROGRAM / KEGIATAN / SUB KEGIATAN | INDIKATOR PROGRAM / KEGIATAN / SUB KEGIATAN | TARGET AKHIR PERIODE RENSTRA OPD | REALISASI CAPAIAN RENJA OPD TAHUN 2022 | PRAKIRAAN CAPAIAN TARGET RENJA OPD TAHUN 2023 | CAPAIAN KINERJA DAN KERANGKA PENDANAAN | | | | | | KELOMPOK SASARAN | PRAKIRAAN MAJU RENCANA TAHUN 2025 | | PERANGKAT DAERAH PENANGGUNG JAWAB |
|----|-----------------|--|---|--|---|---|--|---------------------|--|-------------------------|-----------|---|---------------------|--------------------------------------|---------------------|--------------------------------------|
| | | | | | | | TARGET 2024 | PAGU INDIKATIF (Rp) | LOKASI | SUMBER DANA | PRIORITAS | | | TARGET | PAGU INDIKATIF (Rp) | |
| | | | | | | | | | | | NASIONAL | DAERAH | | | | |
| 1 | 2 | 3 | 4 | 5 | 6 | 7 | 8 | 9 | 10 | 11 | 12 | 13 | 14 | 15 | 16 | 17 |
| | 1.02.02.2.02 | Penyediaan Layanan Kesehatan untuk UKM dan UKP Rujukan Tingkat Daerah Kabupaten/Kota | - | 100 % | | | - | 599.059.092,00 | | | - | PP3 - Peningkatan Kualitas Pendidikan, Kesehatan, Produktivitas dan Daya Saing Ketenagakerjaan serta Peningkatan Kemiskinan P.D.6 Penguatan ketahanan Bencana dan kualitas lingkungan Hidup | - | - | 599.059.092,00 | PUSKESMAS KREBET |
| | 1.02.02.2.02.01 | Pengelolaan Pelayanan Kesehatan Ibu Hamil | | | | | | | | | | | | | | |
| | | | <i>Jumlah Ibu Hamil yang Mendapatkan Pelayanan Kesehatan Sesuai Standar</i> | 8797 Orang | | | 0 Orang | 40.481.550,00 | - Kab. Madiun, Semua Kecamatan, Semua Kel/Desa | DAK NON FISIK-BOKKB-BOK | - | PP3 - Peningkatan Kualitas Pendidikan, Kesehatan, Produktivitas dan Daya Saing Ketenagakerjaan serta Peningkatan Kemiskinan P.D.6 Penguatan ketahanan Bencana dan kualitas lingkungan Hidup | - | 0 Orang | 40.481.550,00 | PUSKESMAS KREBET |
| | 1.02.02.2.02.04 | Pengelolaan Pelayanan Kesehatan Balita | | | | | | | | | | | | | | |
| | | | <i>Jumlah Balita yang Mendapatkan Pelayanan Kesehatan Sesuai Standar</i> | 40994 Orang | | | 0 Orang | 12.150.000,00 | - Kab. Madiun, Semua Kecamatan, Semua Kel/Desa | DAK NON FISIK-BOKKB-BOK | - | PP3 - Peningkatan Kualitas Pendidikan, Kesehatan, Produktivitas dan Daya Saing Ketenagakerjaan serta Peningkatan Kemiskinan P.D.6 Penguatan ketahanan Bencana dan kualitas lingkungan Hidup | - | 0 Orang | 12.150.000,00 | PUSKESMAS KREBET |

| NO | KODE | URUSAN / BIDANG URUSAN / PROGRAM / KEGIATAN / SUB KEGIATAN | INDIKATOR PROGRAM / KEGIATAN / SUB KEGIATAN | TARGET AKHIR PERIODE RENSTRA OPD | REALISASI CAPAIAN RENJA OPD TAHUN 2022 | PRAKIRAAN CAPAIAN TARGET RENJA OPD TAHUN 2023 | CAPAIAN KINERJA DAN KERANGKA PENDANAAN | | | | | | KELOMPOK SASARAN | PRAKIRAAN MAJU RENCANA TAHUN 2025 | | PERANGKAT DAERAH PENANGGUNG JAWAB |
|----|-----------------|---|--|--|---|---|--|---------------------|--|-------------------------|-----------|--|---------------------|--------------------------------------|---------------------|--------------------------------------|
| | | | | | | | TARGET 2024 | PAGU INDIKATIF (Rp) | LOKASI | SUMBER DANA | PRIORITAS | | | TARGET | PAGU INDIKATIF (Rp) | |
| | | | | | | | | | | | NASIONAL | DAERAH | | | | |
| 1 | 2 | 3 | 4 | 5 | 6 | 7 | 8 | 9 | 10 | 11 | 12 | 13 | 14 | 15 | 16 | 17 |
| | 1.02.02.2.02.05 | Pengelolaan Pelayanan Kesehatan pada Usia Pendidikan Dasar | | | | | | | | | | | | | | |
| | | | <i>Jumlah Anak Usia Pendidikan Dasar yang Mendapatkan Pelayanan Kesehatan Sesuai Standar</i> | 75245 Orang | | | 0 Orang | 19.945.864,00 | - Kab. Madiun, Semua Kecamatan, Semua Kel/Desa | DAK NON FISIK-BOKKB-BOK | - | PP3 - Peningkatan Kualitas Pendidikan, Kesehatan, Produktivitas dan Daya Saing Keternagakerjaan serta Penguatan Kemiskinan P.D.6 Penguatan ketahanan Bencana dan kualitas lingkungan Hidup | - | 0 Orang | 19.945.864,00 | PUSKESMAS KREBET |
| | 1.02.02.2.02.07 | Pengelolaan Pelayanan Kesehatan pada Usia Lanjut | | | | | | | | | | | | | | |
| | | | <i>Jumlah Penduduk Usia Lanjut yang Mendapatkan Pelayanan Kesehatan Sesuai Standar</i> | 97 Orang | | | 0 Orang | 15.566.000,00 | - Kab. Madiun, Semua Kecamatan, Semua Kel/Desa | DAK NON FISIK-BOKKB-BOK | - | PP3 - Peningkatan Kualitas Pendidikan, Kesehatan, Produktivitas dan Daya Saing Keternagakerjaan serta Penguatan Kemiskinan P.D.6 Penguatan ketahanan Bencana dan kualitas lingkungan Hidup | - | 0 Orang | 15.566.000,00 | PUSKESMAS KREBET |
| | 1.02.02.2.02.10 | Pengelolaan Pelayanan Kesehatan Orang dengan Gangguan Jiwa Berat | | | | | | | | | | | | | | |

| NO | KODE | URUSAN / BIDANG URUSAN / PROGRAM / KEGIATAN / SUB KEGIATAN | INDIKATOR PROGRAM / KEGIATAN / SUB KEGIATAN | TARGET AKHIR PERIODE RENSTRA OPD | REALISASI CAPAIAN RENJA OPD TAHUN 2022 | PRAKIRAAN CAPAIAN TARGET RENJA OPD TAHUN 2023 | CAPAIAN KINERJA DAN KERANGKA PENDANAAN | | | | | | KELOMPOK SASARAN | PRAKIRAAN MAJU RENCANA TAHUN 2025 | | PERANGKAT DAERAH PENANGGUNG JAWAB |
|----|-----------------|---|--|--|---|---|--|---------------------|--|-------------------------|-----------|---|---------------------|--------------------------------------|---------------------|--------------------------------------|
| | | | | | | | TARGET 2024 | PAGU INDIKATIF (Rp) | LOKASI | SUMBER DANA | PRIORITAS | | | TARGET | PAGU INDIKATIF (Rp) | |
| | | | | | | | | | | | NASIONAL | DAERAH | | | | |
| 1 | 2 | 3 | 4 | 5 | 6 | 7 | 8 | 9 | 10 | 11 | 12 | 13 | 14 | 15 | 16 | 17 |
| | | | <i>Jumlah Orang yang Mendapatkan Pelayanan Kesehatan Orang dengan Gangguan Jiwa Berat Sesuai Standar</i> | 1,312 Orang | | | 0 Orang | 4.050.000,00 | - Kab. Madiun, Semua Kecamatan, Semua Kel/Desa | DAK NON FISIK-BOKKB-BOK | - | PP3 - Peningkatan Kualitas Pendidikan, Kesehatan, Produktivitas dan Daya Saing Ketenagakerjaan serta Peningkatan Kemiskinan P.D.6 Penguatan ketahanan Bencana dan kualitas lingkungan Hidup | - | 0 Orang | 4.050.000,00 | PUSKESMAS KREBET |
| | 1.02.02.2.02.11 | Pengelolaan Pelayanan Kesehatan Orang Terduga Tuberkulosis | | | | | | | | | | | | | | |
| | | | <i>Jumlah Orang Terduga Menderita Tuberkulosis yang Mendapatkan Pelayanan Sesuai Standar</i> | 7,260 Orang | | | 0 Orang | 4.350.000,00 | - Kab. Madiun, Semua Kecamatan, Semua Kel/Desa | DAK NON FISIK-BOKKB-BOK | - | PP3 - Peningkatan Kualitas Pendidikan, Kesehatan, Produktivitas dan Daya Saing Ketenagakerjaan serta Peningkatan Kemiskinan P.D.6 Penguatan ketahanan Bencana dan kualitas lingkungan Hidup | - | 0 Orang | 4.350.000,00 | PUSKESMAS KREBET |
| | 1.02.02.2.02.12 | Pengelolaan Pelayanan Kesehatan Orang dengan Risiko Terinfeksi HIV | | | | | | | | | | | | | | |
| | | | <i>Jumlah Orang Terduga Menderita HIV yang Mendapatkan Pelayanan Sesuai Standar</i> | 9090 Orang | | | 0 Orang | 300.000,00 | - Kab. Madiun, Semua Kecamatan, Semua Kel/Desa | DAK NON FISIK-BOKKB-BOK | - | PP3 - Peningkatan Kualitas Pendidikan, Kesehatan, Produktivitas dan Daya Saing Ketenagakerjaan serta Peningkatan Kemiskinan P.D.6 Penguatan ketahanan Bencana dan kualitas lingkungan Hidup | - | 0 Orang | 300.000,00 | PUSKESMAS KREBET |

| NO | KODE | URUSAN / BIDANG URUSAN / PROGRAM / KEGIATAN / SUB KEGIATAN | INDIKATOR PROGRAM / KEGIATAN / SUB KEGIATAN | TARGET AKHIR PERIODE RENSTRA OPD | REALISASI CAPAIAN RENJA OPD TAHUN 2022 | PRAKIRAAN CAPAIAN TARGET RENJA OPD TAHUN 2023 | CAPAIAN KINERJA DAN KERANGKA PENDANAAN | | | | | | KELOMPOK SASARAN | PRAKIRAAN MAJU RENCANA TAHUN 2025 | | PERANGKAT DAERAH PENANGGUNG JAWAB |
|----|-----------------|---|--|--|---|---|--|---------------------|--|-------------------------|-----------|--|---------------------|--------------------------------------|---------------------|--------------------------------------|
| | | | | | | | TARGET 2024 | PAGU INDIKATIF (Rp) | LOKASI | SUMBER DANA | PRIORITAS | | | TARGET | PAGU INDIKATIF (Rp) | |
| | | | | | | | | | | | NASIONAL | DAERAH | | | | |
| 1 | 2 | 3 | 4 | 5 | 6 | 7 | 8 | 9 | 10 | 11 | 12 | 13 | 14 | 15 | 16 | 17 |
| | 1.02.02.2.02.14 | Pengelolaan Pelayanan Kesehatan bagi Penduduk Terdampak Krisis Kesehatan Akibat Bencana dan/atau Berpotensi Bencana | | | | | | | | | | | | | | |
| | | | <i>Jumlah Dokumen Hasil Pengelolaan Pelayanan Kesehatan bagi Penduduk Terdampak Krisis Kesehatan Akibat Bencana dan/atau Berpotensi Bencana Sesuai Standar</i> | | | | 0 Dokumen | 1.200.000,00 | - Kab. Madiun, Semua Kecamatan, Semua Kel/Desa | DAK NON FISIK-BOKKB-BOK | - | PP3 - Peningkatan Kualitas Pendidikan, Kesehatan, Produktivitas dan Daya Saing Keternagakerjaan serta Peningkatan Kemiskinan P.D.6 Penguatan ketahanan Bencana dan kualitas lingkungan Hidup | - | 0 Dokumen | 1.200.000,00 | PUSKESMAS KREBET |
| | 1.02.02.2.02.15 | Pengelolaan Pelayanan Kesehatan Gizi Masyarakat | | | | | | | | | | | | | | |
| | | | <i>Jumlah Dokumen Hasil Pengelolaan Pelayanan Kesehatan Gizi Masyarakat</i> | 2 Dokumen | | | 0 Dokumen | 181.813.328,00 | - Kab. Madiun, Semua Kecamatan, Semua Kel/Desa | DAK NON FISIK-BOKKB-BOK | - | PP3 - Peningkatan Kualitas Pendidikan, Kesehatan, Produktivitas dan Daya Saing Keternagakerjaan serta Peningkatan Kemiskinan P.D.6 Penguatan ketahanan Bencana dan kualitas lingkungan Hidup | - | 0 Dokumen | 181.813.328,00 | PUSKESMAS KREBET |
| | 1.02.02.2.02.16 | Pengelolaan Pelayanan Kesehatan Kerja dan Olahraga | | | | | | | | | | | | | | |
| | | | <i>Jumlah Dokumen Hasil Pengelolaan Pelayanan Kesehatan Kerja dan Olahraga</i> | 2 Dokumen | | | 0 Dokumen | 23.583.150,00 | - Kab. Madiun, Semua Kecamatan, Semua Kel/Desa | DAK NON FISIK-BOKKB-BOK | - | P.D.6 Penguatan ketahanan Bencana dan kualitas lingkungan Hidup | - | 0 Dokumen | 23.583.150,00 | PUSKESMAS KREBET |
| | 1.02.02.2.02.17 | Pengelolaan Pelayanan Kesehatan Lingkungan | | | | | | | | | | | | | | |

| NO | KODE | URUSAN / BIDANG URUSAN / PROGRAM / KEGIATAN / SUB KEGIATAN | INDIKATOR PROGRAM / KEGIATAN / SUB KEGIATAN | TARGET AKHIR PERIODE RENSTRA OPD | REALISASI CAPAIAN RENJA OPD TAHUN 2022 | PRAKIRAAN CAPAIAN TARGET RENJA OPD TAHUN 2023 | CAPAIAN KINERJA DAN KERANGKA PENDANAAN | | | | | | KELOMPOK SASARAN | PRAKIRAAN MAJU RENCANA TAHUN 2025 | | PERANGKAT DAERAH PENANGGUNG JAWAB |
|----|-----------------|---|--|--|---|---|--|---------------------|--|-------------------------|-----------|---|---------------------|--------------------------------------|---------------------|--------------------------------------|
| | | | | | | | TARGET 2024 | PAGU INDIKATIF (Rp) | LOKASI | SUMBER DANA | PRIORITAS | | | TARGET | PAGU INDIKATIF (Rp) | |
| | | | | | | | | | | | NASIONAL | DAERAH | | | | |
| 1 | 2 | 3 | 4 | 5 | 6 | 7 | 8 | 9 | 10 | 11 | 12 | 13 | 14 | 15 | 16 | 17 |
| | | | <i>Jumlah Dokumen Hasil Pengelolaan Pelayanan Kesehatan Lingkungan</i> | 5 Dokumen | | | 0 Dokumen | 6.000.000,00 | - Kab. Madiun, Semua Kecamatan, Semua Kel/Desa | DAK NON FISIK-BOKKB-BOK | - | PP3 - Peningkatan Kualitas Pendidikan, Kesehatan, Produktivitas dan Daya Saing Ketenagakerjaan serta Peningkatan Kemiskinan P.D.6 Penguatan ketahanan Bencana dan kualitas lingkungan Hidup | - | 0 Dokumen | 6.000.000,00 | PUSKESMAS KREBET |
| | 1.02.02.2.02.18 | Pengelolaan Pelayanan Promosi Kesehatan | | | | | | | | | | | | | | |
| | | | <i>Jumlah Dokumen Hasil Pengelolaan Pelayanan Promosi Kesehatan</i> | 2 Dokumen | | | 0 Dokumen | 16.195.800,00 | - Kab. Madiun, Semua Kecamatan, Semua Kel/Desa | DAK NON FISIK-BOKKB-BOK | - | PP3 - Peningkatan Kualitas Pendidikan, Kesehatan, Produktivitas dan Daya Saing Ketenagakerjaan serta Peningkatan Kemiskinan P.D.6 Penguatan ketahanan Bencana dan kualitas lingkungan Hidup | - | 0 Dokumen | 16.195.800,00 | PUSKESMAS KREBET |
| | 1.02.02.2.02.20 | Pengelolaan Surveilans Kesehatan | | | | | | | | | | | | | | |
| | | | <i>Jumlah Dokumen Hasil Pengelolaan Surveilans Kesehatan</i> | 13 Dokumen | | | 0 Dokumen | 8.475.000,00 | - Kab. Madiun, Semua Kecamatan, Semua Kel/Desa | DAK NON FISIK-BOKKB-BOK | - | PP3 - Peningkatan Kualitas Pendidikan, Kesehatan, Produktivitas dan Daya Saing Ketenagakerjaan serta Peningkatan Kemiskinan P.D.6 Penguatan ketahanan Bencana dan kualitas lingkungan Hidup | - | 0 Dokumen | 8.475.000,00 | PUSKESMAS KREBET |

| NO | KODE | URUSAN / BIDANG URUSAN / PROGRAM / KEGIATAN / SUB KEGIATAN | INDIKATOR PROGRAM / KEGIATAN / SUB KEGIATAN | TARGET AKHIR PERIODE RENSTRA OPD | REALISASI CAPAIAN RENJA OPD TAHUN 2022 | PRAKIRAAN CAPAIAN TARGET RENJA OPD TAHUN 2023 | CAPAIAN KINERJA DAN KERANGKA PENDANAAN | | | | | KELOMPOK SASARAN | PRAKIRAAN MAJU RENCANA TAHUN 2025 | | PERANGKAT DAERAH PENANGGUNG JAWAB | |
|----|-----------------|---|--|--|---|---|--|---------------------|---|-----------------------------|-----------|---|--------------------------------------|---------------------|--------------------------------------|------------------|
| | | | | | | | TARGET 2024 | PAGU INDIKATIF (Rp) | LOKASI | SUMBER DANA | PRIORITAS | | TARGET | PAGU INDIKATIF (Rp) | | |
| | | | | | | | | | | | NASIONAL | | | | | DAERAH |
| 1 | 2 | 3 | 4 | 5 | 6 | 7 | 8 | 9 | 10 | 11 | 12 | 13 | 14 | 15 | 16 | 17 |
| | 1.02.02.2.02.22 | Pengelolaan Pelayanan Kesehatan Jiwa dan NAPZA | | | | | | | | | | | | | | |
| | | | <i>Jumlah Penyalahguna NAPZA yang Mendapatkan Pelayanan Kesehatan</i> | 4 Orang | | | 0 Orang | 150.000,00 | - Kab. Madiun, Semua Kecamatan, Semua Kel/Desa | DAK NON FISIK- BOKKB-BOK | - | PP3 - Peningkatan Kualitas Pendidikan, Kesehatan, Produktivitas dan Daya Saing Ketenagakerjaan serta Peningkatan Kemiskinan P.D.6 Penguatan ketahanan Bencana dan kualitas lingkungan Hidup | - | 0 Orang | 150.000,00 | PUSKESMAS KREBET |
| | 1.02.02.2.02.25 | Pelayanan Kesehatan Penyakit Menular dan Tidak Menular | | | | | | | | | | | | | | |
| | | | <i>Jumlah Dokumen Hasil Pelayanan Kesehatan Penyakit Menular dan Tidak Menular</i> | 12 Dokumen | | | 0 Dokumen | 97.800.000,00 | - Kab. Madiun, Semua Kecamatan, Semua Kel/Desa | DAK NON FISIK- BOKKB-BOK | - | PP3 - Peningkatan Kualitas Pendidikan, Kesehatan, Produktivitas dan Daya Saing Ketenagakerjaan serta Peningkatan Kemiskinan P.D.6 Penguatan ketahanan Bencana dan kualitas lingkungan Hidup | - | 0 Dokumen | 97.800.000,00 | PUSKESMAS KREBET |
| | 1.02.02.2.02.28 | Pengambilan dan Pengiriman Spesimen Penyakit Potensial KLB ke Laboratorium Rujukan/Nasional | | | | | | | | | | | | | | |

| NO | KODE | URUSAN / BIDANG URUSAN / PROGRAM / KEGIATAN / SUB KEGIATAN | INDIKATOR PROGRAM / KEGIATAN / SUB KEGIATAN | TARGET AKHIR PERIODE RENSTRA OPD | REALISASI CAPAIAN RENJA OPD TAHUN 2022 | PRAKIRAAN CAPAIAN TARGET RENJA OPD TAHUN 2023 | CAPAIAN KINERJA DAN KERANGKA PENDANAAN | | | | | | KELOMPOK SASARAN | PRAKIRAAN MAJU RENCANA TAHUN 2025 | | PERANGKAT DAERAH PENANGGUNG JAWAB |
|----|-----------------|--|--|--|---|---|--|---------------------|--|-------------------------|-----------|---|---------------------|--------------------------------------|---------------------|--------------------------------------|
| | | | | | | | TARGET 2024 | PAGU INDIKATIF (Rp) | LOKASI | SUMBER DANA | PRIORITAS | | | TARGET | PAGU INDIKATIF (Rp) | |
| | | | | | | | | | | | NASIONAL | DAERAH | | | | |
| 1 | 2 | 3 | 4 | 5 | 6 | 7 | 8 | 9 | 10 | 11 | 12 | 13 | 14 | 15 | 16 | 17 |
| | | | <i>Jumlah Spesimen Penyakit Potensial Kejadian Luar Biasa (KLB) ke Laboratorium Rujukan/Nasional yang Didistribusikan</i> | 34 Paket | | | 0 Paket | 300.000,00 | - Kab. Madiun, Semua Kecamatan, Semua Kel/Desa | DAK NON FISIK-BOKKB-BOK | - | PP3 - Peningkatan Kualitas Pendidikan, Kesehatan, Produktivitas dan Daya Saing Ketenagakerjaan serta Peningkatan Kemiskinan P.D.6 Penguatan ketahanan Bencana dan kualitas lingkungan Hidup | - | 0 Paket | 300.000,00 | PUSKESMAS KREBET |
| | 1.02.02.2.02.33 | Operasional Pelayanan Puskesmas | | | | | | | | | | | | | | |
| | | | <i>Jumlah Dokumen Operasional Pelayanan Puskesmas</i> | | | | 0 Dokumen | 163.698.400,00 | - Kab. Madiun, Semua Kecamatan, Semua Kel/Desa | DAK NON FISIK-BOKKB-BOK | - | PP3 - Peningkatan Kualitas Pendidikan, Kesehatan, Produktivitas dan Daya Saing Ketenagakerjaan serta Peningkatan Kemiskinan P.D.6 Penguatan ketahanan Bencana dan kualitas lingkungan Hidup | - | 0 Dokumen | 163.698.400,00 | PUSKESMAS KREBET |
| | 1.02.02.2.02.36 | Investigasi Awal Kejadian Tidak Diharapkan (Kejadian Ikutan Pasca Imunisasi dan Pemberian Obat Massal) | | | | | | | | | | | | | | |
| | | | <i>Jumlah Laporan Hasil Investigasi Awal Kejadian Tidak Diharapkan (Kejadian Ikutan Pasca Imunisasi dan Pemberian Obat Massal)</i> | | | | 0 Laporan | 300.000,00 | - Kab. Madiun, Semua Kecamatan, Semua Kel/Desa | DAK NON FISIK-BOKKB-BOK | - | PP3 - Peningkatan Kualitas Pendidikan, Kesehatan, Produktivitas dan Daya Saing Ketenagakerjaan serta Peningkatan Kemiskinan P.D.6 Penguatan ketahanan Bencana dan kualitas lingkungan Hidup | - | 0 Laporan | 300.000,00 | PUSKESMAS KREBET |

| NO | KODE | URUSAN / BIDANG URUSAN / PROGRAM / KEGIATAN / SUB KEGIATAN | INDIKATOR PROGRAM / KEGIATAN / SUB KEGIATAN | TARGET AKHIR PERIODE RENSTRA OPD | REALISASI CAPAIAN RENJA OPD TAHUN 2022 | PRAKIRAAN CAPAIAN TARGET RENJA OPD TAHUN 2023 | CAPAIAN KINERJA DAN KERANGKA PENDANAAN | | | | | KELOMPOK SASARAN | PRAKIRAAN MAJU RENCANA TAHUN 2025 | | PERANGKAT DAERAH PENANGGUNG JAWAB | |
|----|-----------------|--|---|--|---|---|--|---------------------|--|-------------------------|-----------|---|--------------------------------------|---------------------|--------------------------------------|------------------|
| | | | | | | | TARGET 2024 | PAGU INDIKATIF (Rp) | LOKASI | SUMBER DANA | PRIORITAS | | TARGET | PAGU INDIKATIF (Rp) | | |
| | | | | | | | | | | | NASIONAL | | | | | DAERAH |
| 1 | 2 | 3 | 4 | 5 | 6 | 7 | 8 | 9 | 10 | 11 | 12 | 13 | 14 | 15 | 16 | 17 |
| | 1.02.02.2.02.40 | Pengelolaan pelayanan kesehatan orang dengan Tuberkulosis | | | | | | | | | | | | | | |
| | | | <i>Jumlah orang dengan Tuberkulosis yang mendapatkan pelayanan kesehatan sesuai standar</i> | | | | 0 Orang | 2.700.000,00 | - Kab. Madiun, Semua Kecamatan, Semua Kel/Desa | DAK NON FISIK-BOKKB-BOK | - | PP3 - Peningkatan Kualitas Pendidikan, Kesehatan, Produktivitas dan Daya Saing Ketenagakerjaan serta Penguatan Kemiskinan P.D.6 Penguatan ketahanan Bencana dan kualitas lingkungan Hidup | - | 0 Orang | 2.700.000,00 | PUSKESMAS KREBET |
| 3. | 1.02.05 | PROGRAM PEMBERDAYAAN MASYARAKAT BIDANG KESEHATAN | - | 100 persen | | | - | 20.774.250,00 | | | | | | - | 20.774.250,00 | |
| | 1.02.05.2.03 | Pengembangan dan Pelaksanaan Upaya Kesehatan Bersumber Daya Masyarakat (UKBM) Tingkat Daerah Kabupaten/Kota | - | 100 % | | | - | 20.774.250,00 | | | - | PP3 - Peningkatan Kualitas Pendidikan, Kesehatan, Produktivitas dan Daya Saing Ketenagakerjaan serta Penguatan Kemiskinan P.D.6 Penguatan ketahanan Bencana dan kualitas lingkungan Hidup | - | - | 20.774.250,00 | PUSKESMAS KREBET |
| | 1.02.05.2.03.01 | Bimbingan Teknis dan Supervisi Pengembangan dan Pelaksanaan Upaya Kesehatan Bersumber Daya Masyarakat (UKBM) | | | | | | | | | | | | | | |

| NO | KODE | URUSAN / BIDANG URUSAN / PROGRAM / KEGIATAN / SUB KEGIATAN | INDIKATOR PROGRAM / KEGIATAN / SUB KEGIATAN | TARGET AKHIR PERIODE RENSTRA OPD | REALISASI CAPAIAN RENJA OPD TAHUN 2022 | PRAKIRAAN CAPAIAN TARGET RENJA OPD TAHUN 2023 | CAPAIAN KINERJA DAN KERANGKA PENDANAAN | | | | | KELOMPOK SASARAN | PRAKIRAAN MAJU RENCANA TAHUN 2025 | | PERANGKAT DAERAH PENANGGUNG JAWAB | |
|--------------------|------|---|---|--|---|---|--|-------------------------|---|-----------------------------|-----------|---|--------------------------------------|---------------------|--------------------------------------|------------------|
| | | | | | | | TARGET 2024 | PAGU INDIKATIF (Rp) | LOKASI | SUMBER DANA | PRIORITAS | | TARGET | PAGU INDIKATIF (Rp) | | |
| | | | | | | | | | | | NASIONAL | | | | | DAERAH |
| 1 | 2 | 3 | 4 | 5 | 6 | 7 | 8 | 9 | 10 | 11 | 12 | 13 | 14 | 15 | 16 | 17 |
| | | | <i>Jumlah Dokumen Hasil Bimbingan Teknis dan Supervisi Upaya Kesehatan Bersumber Daya Masyarakat (UKBM)</i> | | | | 0 Dokumen | 20.774.250,00 | - Kab. Madiun, Semua Kecamatan, Semua Kel/Desa | DAK NON FISIK- BOKKB-BOK | - | PP3 - Peningkatan Kualitas Pendidikan, Kesehatan, Produktivitas dan Daya Saing Ketenagakerjaan serta Peningkatan Kemiskinan P.D.6 Penguatan ketahanan Bencana dan kualitas lingkungan Hidup | - | 0 Dokumen | 20.774.250,00 | PUSKESMAS KREBET |
| J U M L A H | | | | | | | | 2.182.092.342,00 | | | | | | | 2.182.092.342,00 | |

**RENCANA KERJA ORGANISASI PERANGKAT DAERAH (RENJA OPD)
PUSKESMAS MEJAYAN KAB. MADIUN
TAHUN 2024**

| NO | KODE | URUSAN / BIDANG URUSAN / PROGRAM / KEGIATAN / SUB KEGIATAN | INDIKATOR PROGRAM / KEGIATAN / SUB KEGIATAN | TARGET AKHIR PERIODE RENSTRA OPD | REALISASI CAPAIAN RENJA OPD TAHUN 2022 | PRAKIRAAN CAPAIAN TARGET RENJA OPD TAHUN 2023 | CAPAIAN KINERJA DAN KERANGKA PENDANAAN | | | | | KELOMPOK SASARAN | PRAKIRAAN MAJU RENCANA TAHUN 2025 | | PERANGKAT DAERAH PENANGGUNG JAWAB | |
|----|-----------------|---|---|--|---|---|--|-------------------------|--|----------------------|-----------|--|--------------------------------------|---------------------|--------------------------------------|-------------------|
| | | | | | | | TARGET 2024 | PAGU INDIKATIF (Rp) | LOKASI | SUMBER DANA | PRIORITAS | | TARGET | PAGU INDIKATIF (Rp) | | |
| | | | | | | | | | | | NASIONAL | | | | | DAERAH |
| 1 | 2 | 3 | 4 | 5 | 6 | 7 | 8 | 9 | 10 | 11 | 12 | 13 | 14 | 15 | 16 | 17 |
| | | PUSKESMAS MEJAYAN | | | | | | 2.089.453.801,00 | | | | | | | 2.089.453.801,00 | |
| | 1 | URUSAN PEMERINTAHAN WAJIB YANG BERKAITAN DENGAN PELAYANAN DASAR | | | | | | 2.089.453.801,00 | | | | | | | 2.089.453.801,00 | |
| | 1.02 | URUSAN PEMERINTAHAN BIDANG KESEHATAN | | | | | | 2.089.453.801,00 | | | | | | | 2.089.453.801,00 | |
| 1. | 1.02.01 | PROGRAM PENUNJANG URUSAN PEMERINTAHAN DAERAH KABUPATEN/KOTA | - | 60,10 nilai | | | - | 1.337.000.000,00 | | | | | | - | 1.337.000.000,00 | |
| | 1.02.01.2.10 | Peningkatan Pelayanan BLUD | - | 92 % | | | - | 1.337.000.000,00 | | | - | PP3 - Peningkatan Kualitas Pendidikan, Kesehatan, Produktivitas dan Daya Saing Ketenagakerjaan serta Penguatan Ketahanan Bencana dan kualitas lingkungan Hidup | - | - | 1.337.000.000,00 | PUSKESMAS MEJAYAN |
| | 1.02.01.2.10.01 | Pelayanan dan Penunjang Pelayanan BLUD | | | | | | | | | | | | | | |
| | | | <i>Jumlah BLUD yang Menyediakan Pelayanan dan Penunjang Pelayanan</i> | 2 Unit Kerja | | | 0 Unit Kerja | 1.337.000.000,00 | - Kab. Madiun, Semua Kecamatan, Semua Kel/Desa | PENDAPATAN DARI BLUD | - | PP3 - Peningkatan Kualitas Pendidikan, Kesehatan, Produktivitas dan Daya Saing Ketenagakerjaan serta Penguatan Ketahanan Bencana dan kualitas lingkungan Hidup | - | 0 Unit Kerja | 1.337.000.000,00 | PUSKESMAS MEJAYAN |
| 2. | 1.02.02 | PROGRAM PEMENUHAN UPAYA KESEHATAN PERORANGAN DAN UPAYA KESEHATAN MASYARAKAT | - | 10 persen | | | - | 734.646.551,00 | | | | | | - | 734.646.551,00 | |

| NO | KODE | URUSAN / BIDANG URUSAN / PROGRAM / KEGIATAN / SUB KEGIATAN | INDIKATOR PROGRAM / KEGIATAN / SUB KEGIATAN | TARGET AKHIR PERIODE RENSTRA OPD | REALISASI CAPAIAN RENJA OPD TAHUN 2022 | PRAKIRAAN CAPAIAN TARGET RENJA OPD TAHUN 2023 | CAPAIAN KINERJA DAN KERANGKA PENDANAAN | | | | | | KELOMPOK SASARAN | PRAKIRAAN MAJU RENCANA TAHUN 2025 | | PERANGKAT DAERAH PENANGGUNG JAWAB |
|----|-----------------|--|---|--|---|---|--|---------------------|--|-------------------------|-----------|---|---------------------|--------------------------------------|---------------------|--------------------------------------|
| | | | | | | | TARGET 2024 | PAGU INDIKATIF (Rp) | LOKASI | SUMBER DANA | PRIORITAS | | | TARGET | PAGU INDIKATIF (Rp) | |
| | | | | | | | | | | | NASIONAL | DAERAH | | | | |
| 1 | 2 | 3 | 4 | 5 | 6 | 7 | 8 | 9 | 10 | 11 | 12 | 13 | 14 | 15 | 16 | 17 |
| | 1.02.02.2.02 | Penyediaan Layanan Kesehatan untuk UKM dan UKP Rujukan Tingkat Daerah Kabupaten/Kota | - | 100 % | | | - | 734.646.551,00 | | | - | PP3 - Peningkatan Kualitas Pendidikan, Kesehatan, Produktivitas dan Daya Saing Ketenagakerjaan serta Penguatan Ketahanan Kemiskinan P.D.6 Penguatan ketahanan Bencana dan kualitas lingkungan Hidup | - | - | 734.646.551,00 | PUSKESMAS MEJAYAN |
| | 1.02.02.2.02.01 | Pengelolaan Pelayanan Kesehatan Ibu Hamil | | | | | | | | | | | | | | |
| | | | <i>Jumlah Ibu Hamil yang Mendapatkan Pelayanan Kesehatan Sesuai Standar</i> | 8797 Orang | | | 0 Orang | 32.673.300,00 | - Kab. Madiun, Semua Kecamatan, Semua Kel/Desa | DAK NON FISIK-BOKKB-BOK | - | PP3 - Peningkatan Kualitas Pendidikan, Kesehatan, Produktivitas dan Daya Saing Ketenagakerjaan serta Penguatan Ketahanan Kemiskinan P.D.6 Penguatan ketahanan Bencana dan kualitas lingkungan Hidup | - | 0 Orang | 32.673.300,00 | PUSKESMAS MEJAYAN |
| | 1.02.02.2.02.04 | Pengelolaan Pelayanan Kesehatan Balita | | | | | | | | | | | | | | |
| | | | <i>Jumlah Balita yang Mendapatkan Pelayanan Kesehatan Sesuai Standar</i> | 40994 Orang | | | 0 Orang | 26.991.000,00 | - Kab. Madiun, Semua Kecamatan, Semua Kel/Desa | DAK NON FISIK-BOKKB-BOK | - | PP3 - Peningkatan Kualitas Pendidikan, Kesehatan, Produktivitas dan Daya Saing Ketenagakerjaan serta Penguatan Ketahanan Kemiskinan P.D.6 Penguatan ketahanan Bencana dan kualitas lingkungan Hidup | - | 0 Orang | 26.991.000,00 | PUSKESMAS MEJAYAN |

| NO | KODE | URUSAN / BIDANG URUSAN / PROGRAM / KEGIATAN / SUB KEGIATAN | INDIKATOR PROGRAM / KEGIATAN / SUB KEGIATAN | TARGET AKHIR PERIODE RENSTRA OPD | REALISASI CAPAIAN RENJA OPD TAHUN 2022 | PRAKIRAAN CAPAIAN TARGET RENJA OPD TAHUN 2023 | CAPAIAN KINERJA DAN KERANGKA PENDANAAN | | | | | KELOMPOK SASARAN | PRAKIRAAN MAJU RENCANA TAHUN 2025 | | PERANGKAT DAERAH PENANGGUNG JAWAB | |
|----|-----------------|---|--|--|---|---|--|---------------------|--|-------------------------|-----------|---|--------------------------------------|---------------------|--------------------------------------|-------------------|
| | | | | | | | TARGET 2024 | PAGU INDIKATIF (Rp) | LOKASI | SUMBER DANA | PRIORITAS | | TARGET | PAGU INDIKATIF (Rp) | | |
| | | | | | | | | | | | NASIONAL | | | | | DAERAH |
| 1 | 2 | 3 | 4 | 5 | 6 | 7 | 8 | 9 | 10 | 11 | 12 | 13 | 14 | 15 | 16 | 17 |
| | 1.02.02.2.02.05 | Pengelolaan Pelayanan Kesehatan pada Usia Pendidikan Dasar | | | | | | | | | | | | | | |
| | | | <i>Jumlah Anak Usia Pendidikan Dasar yang Mendapatkan Pelayanan Kesehatan Sesuai Standar</i> | 75245 Orang | | | 0 Orang | 21.075.000,00 | - Kab. Madiun, Semua Kecamatan, Semua Kel/Desa | DAK NON FISIK-BOKKB-BOK | - | PP3 - Peningkatan Kualitas Pendidikan, Kesehatan, Produktivitas dan Daya Saing Ketahanan serta Penguatan Kemiskinan P.D.6 Penguatan ketahanan Bencana dan kualitas lingkungan Hidup | - | 0 Orang | 21.075.000,00 | PUSKESMAS MEJAYAN |
| | 1.02.02.2.02.07 | Pengelolaan Pelayanan Kesehatan pada Usia Lanjut | | | | | | | | | | | | | | |
| | | | <i>Jumlah Penduduk Usia Lanjut yang Mendapatkan Pelayanan Kesehatan Sesuai Standar</i> | 97 Orang | | | 0 Orang | 35.100.000,00 | - Kab. Madiun, Semua Kecamatan, Semua Kel/Desa | DAK NON FISIK-BOKKB-BOK | - | PP3 - Peningkatan Kualitas Pendidikan, Kesehatan, Produktivitas dan Daya Saing Ketahanan serta Penguatan Kemiskinan P.D.6 Penguatan ketahanan Bencana dan kualitas lingkungan Hidup | - | 0 Orang | 35.100.000,00 | PUSKESMAS MEJAYAN |
| | 1.02.02.2.02.11 | Pengelolaan Pelayanan Kesehatan Orang Terduga Tuberkulosis | | | | | | | | | | | | | | |

| NO | KODE | URUSAN / BIDANG URUSAN / PROGRAM / KEGIATAN / SUB KEGIATAN | INDIKATOR PROGRAM / KEGIATAN / SUB KEGIATAN | TARGET AKHIR PERIODE RENSTRA OPD | REALISASI CAPAIAN RENJA OPD TAHUN 2022 | PRAKIRAAN CAPAIAN TARGET RENJA OPD TAHUN 2023 | CAPAIAN KINERJA DAN KERANGKA PENDANAAN | | | | | | KELOMPOK SASARAN | PRAKIRAAN MAJU RENCANA TAHUN 2025 | | PERANGKAT DAERAH PENANGGUNG JAWAB |
|----|-----------------|---|--|--|---|---|--|---------------------|--|-------------------------|-----------|---|---------------------|--------------------------------------|---------------------|--------------------------------------|
| | | | | | | | TARGET 2024 | PAGU INDIKATIF (Rp) | LOKASI | SUMBER DANA | PRIORITAS | | | TARGET | PAGU INDIKATIF (Rp) | |
| | | | | | | | | | | | NASIONAL | DAERAH | | | | |
| 1 | 2 | 3 | 4 | 5 | 6 | 7 | 8 | 9 | 10 | 11 | 12 | 13 | 14 | 15 | 16 | 17 |
| | | | <i>Jumlah Orang Terduga Menderita Tuberkulosis yang Mendapatkan Pelayanan Sesuai Standar</i> | 7,260 Orang | | | 0 Orang | 5.250.000,00 | - Kab. Madiun, Semua Kecamatan, Semua Kel/Desa | DAK NON FISIK-BOKKB-BOK | - | PP3 - Peningkatan Kualitas Pendidikan, Kesehatan, Produktivitas dan Daya Saing Ketenagakerjaan serta Peningkatan Kemiskinan P.D.6 Penguatan ketahanan Bencana dan kualitas lingkungan Hidup | - | 0 Orang | 5.250.000,00 | PUSKESMAS MEJAYAN |
| | 1.02.02.2.02.12 | Pengelolaan Pelayanan Kesehatan Orang dengan Risiko Terinfeksi HIV | | | | | | | | | | | | | | |
| | | | <i>Jumlah Orang Terduga Menderita HIV yang Mendapatkan Pelayanan Sesuai Standar</i> | 9090 Orang | | | 0 Orang | 450.000,00 | - Kab. Madiun, Semua Kecamatan, Semua Kel/Desa | DAK NON FISIK-BOKKB-BOK | - | PP3 - Peningkatan Kualitas Pendidikan, Kesehatan, Produktivitas dan Daya Saing Ketenagakerjaan serta Peningkatan Kemiskinan P.D.6 Penguatan ketahanan Bencana dan kualitas lingkungan Hidup | - | 0 Orang | 450.000,00 | PUSKESMAS MEJAYAN |
| | 1.02.02.2.02.15 | Pengelolaan Pelayanan Kesehatan Gizi Masyarakat | | | | | | | | | | | | | | |
| | | | <i>Jumlah Dokumen Hasil Pengelolaan Pelayanan Kesehatan Gizi Masyarakat</i> | 2 Dokumen | | | 0 Dokumen | 306.214.053,00 | - Kab. Madiun, Semua Kecamatan, Semua Kel/Desa | DAK NON FISIK-BOKKB-BOK | - | PP3 - Peningkatan Kualitas Pendidikan, Kesehatan, Produktivitas dan Daya Saing Ketenagakerjaan serta Peningkatan Kemiskinan P.D.6 Penguatan ketahanan Bencana dan kualitas lingkungan Hidup | - | 0 Dokumen | 306.214.053,00 | PUSKESMAS MEJAYAN |

| NO | KODE | URUSAN / BIDANG URUSAN / PROGRAM / KEGIATAN / SUB KEGIATAN | INDIKATOR PROGRAM / KEGIATAN / SUB KEGIATAN | TARGET AKHIR PERIODE RENSTRA OPD | REALISASI CAPAIAN RENJA OPD TAHUN 2022 | PRAKIRAAN CAPAIAN TARGET RENJA OPD TAHUN 2023 | CAPAIAN KINERJA DAN KERANGKA PENDANAAN | | | | | KELOMPOK SASARAN | PRAKIRAAN MAJU RENCANA TAHUN 2025 | | PERANGKAT DAERAH PENANGGUNG JAWAB | |
|----|-----------------|---|--|--|---|---|--|---------------------|--|-------------------------|-----------|---|--------------------------------------|---------------------|--------------------------------------|-------------------|
| | | | | | | | TARGET 2024 | PAGU INDIKATIF (Rp) | LOKASI | SUMBER DANA | PRIORITAS | | TARGET | PAGU INDIKATIF (Rp) | | |
| | | | | | | | | | | | NASIONAL | | | | | DAERAH |
| 1 | 2 | 3 | 4 | 5 | 6 | 7 | 8 | 9 | 10 | 11 | 12 | 13 | 14 | 15 | 16 | 17 |
| | 1.02.02.2.02.16 | Pengelolaan Pelayanan Kesehatan Kerja dan Olahraga | | | | | | | | | | | | | | |
| | | | <i>Jumlah Dokumen Hasil Pengelolaan Pelayanan Kesehatan Kerja dan Olahraga</i> | 2 Dokumen | | | 0 Dokumen | 4.639.500,00 | - Kab. Madiun, Semua Kecamatan, Semua Kel/Desa | DAK NON FISIK-BOKKB-BOK | - | PP3 - Peningkatan Kualitas Pendidikan, Kesehatan, Produktivitas dan Daya Saing Ketenagakerjaan serta Penguatan Kemiskinan P.D.6 Penguatan ketahanan Bencana dan kualitas lingkungan Hidup | - | 0 Dokumen | 4.639.500,00 | PUSKESMAS MEJAYAN |
| | 1.02.02.2.02.17 | Pengelolaan Pelayanan Kesehatan Lingkungan | | | | | | | | | | | | | | |
| | | | <i>Jumlah Dokumen Hasil Pengelolaan Pelayanan Kesehatan Lingkungan</i> | 5 Dokumen | | | 0 Dokumen | 8.625.000,00 | - Kab. Madiun, Semua Kecamatan, Semua Kel/Desa | DAK NON FISIK-BOKKB-BOK | - | PP3 - Peningkatan Kualitas Pendidikan, Kesehatan, Produktivitas dan Daya Saing Ketenagakerjaan serta Penguatan Kemiskinan P.D.6 Penguatan ketahanan Bencana dan kualitas lingkungan Hidup | - | 0 Dokumen | 8.625.000,00 | PUSKESMAS MEJAYAN |
| | 1.02.02.2.02.18 | Pengelolaan Pelayanan Promosi Kesehatan | | | | | | | | | | | | | | |

| NO | KODE | URUSAN / BIDANG URUSAN / PROGRAM / KEGIATAN / SUB KEGIATAN | INDIKATOR PROGRAM / KEGIATAN / SUB KEGIATAN | TARGET AKHIR PERIODE RENSTRA OPD | REALISASI CAPAIAN RENJA OPD TAHUN 2022 | PRAKIRAAN CAPAIAN TARGET RENJA OPD TAHUN 2023 | CAPAIAN KINERJA DAN KERANGKA PENDANAAN | | | | | | KELOMPOK SASARAN | PRAKIRAAN MAJU RENCANA TAHUN 2025 | | PERANGKAT DAERAH PENANGGUNG JAWAB |
|----|-----------------|--|---|--|---|---|--|---------------------|---|-----------------------------|-----------|---|---------------------|--------------------------------------|---------------------|--------------------------------------|
| | | | | | | | TARGET 2024 | PAGU INDIKATIF (Rp) | LOKASI | SUMBER DANA | PRIORITAS | | | TARGET | PAGU INDIKATIF (Rp) | |
| | | | | | | | | | | | NASIONAL | DAERAH | | | | |
| 1 | 2 | 3 | 4 | 5 | 6 | 7 | 8 | 9 | 10 | 11 | 12 | 13 | 14 | 15 | 16 | 17 |
| | | | <i>Jumlah Dokumen Hasil Pengelolaan Pelayanan Promosi Kesehatan</i> | 2 Dokumen | | | 0 Dokumen | 59.958.798,00 | - Kab. Madiun, Semua Kecamatan, Semua Kel/Desa | DAK NON FISIK- BOKKB-BOK | - | PP3 - Peni ngkatan Kualitas Pendidikan, Kesehatan, Produktivita s dan Daya Saing Kete ragakerjaa n serta Pen gentasan Kemiskinan P.D.6 Penguatan ketahanan Bencana dan kualitas lingkungan Hidup | - | 0 Dokumen | 59.958.798,00 | PUSKESMAS MEJAYAN |
| | 1.02.02.2.02.20 | Pengelolaan Surveilans Kesehatan | | | | | | | | | | | | | | |
| | | | <i>Jumlah Dokumen Hasil Pengelolaan Surveilans Kesehatan</i> | 13 Dokumen | | | 0 Dokumen | 600.000,00 | - Kab. Madiun, Semua Kecamatan, Semua Kel/Desa | DAK NON FISIK- BOKKB-BOK | - | PP3 - Peni ngkatan Kualitas Pendidikan, Kesehatan, Produktivita s dan Daya Saing Kete ragakerjaa n serta Pen gentasan Kemiskinan P.D.6 Penguatan ketahanan Bencana dan kualitas lingkungan Hidup | - | 0 Dokumen | 600.000,00 | PUSKESMAS MEJAYAN |
| | 1.02.02.2.02.21 | Pengelolaan Pelayanan Kesehatan Orang dengan Masalah Kesehatan Jiwa (ODMK) | | | | | | | | | | | | | | |
| | | | <i>Jumlah Orang dengan Masalah Kejiwaan (ODMK) yang Mendapatkan Pelayanan Kesehatan</i> | | | | 0 Orang | 7.500.000,00 | - Kab. Madiun, Semua Kecamatan, Semua Kel/Desa | DAK NON FISIK- BOKKB-BOK | - | PP3 - Peni ngkatan Kualitas Pendidikan, Kesehatan, Produktivita s dan Daya Saing Kete ragakerjaa n serta Pen gentasan Kemiskinan P.D.6 Penguatan ketahanan Bencana dan kualitas lingkungan Hidup | - | 0 Orang | 7.500.000,00 | PUSKESMAS MEJAYAN |

| NO | KODE | URUSAN / BIDANG URUSAN / PROGRAM / KEGIATAN / SUB KEGIATAN | INDIKATOR PROGRAM / KEGIATAN / SUB KEGIATAN | TARGET AKHIR PERIODE RENSTRA OPD | REALISASI CAPAIAN RENJA OPD TAHUN 2022 | PRAKIRAAN CAPAIAN TARGET RENJA OPD TAHUN 2023 | CAPAIAN KINERJA DAN KERANGKA PENDANAAN | | | | | | KELOMPOK SASARAN | PRAKIRAAN MAJU RENCANA TAHUN 2025 | | PERANGKAT DAERAH PENANGGUNG JAWAB |
|----|-----------------|---|---|----------------------------------|--|---|--|---------------------|--|-------------------------|-----------|---|------------------|-----------------------------------|---------------------|-----------------------------------|
| | | | | | | | TARGET 2024 | PAGU INDIKATIF (Rp) | LOKASI | SUMBER DANA | PRIORITAS | | | TARGET | PAGU INDIKATIF (Rp) | |
| | | | | | | | | | | | NASIONAL | DAERAH | | | | |
| 1 | 2 | 3 | 4 | 5 | 6 | 7 | 8 | 9 | 10 | 11 | 12 | 13 | 14 | 15 | 16 | 17 |
| | 1.02.02.2.02.25 | Pelayanan Kesehatan Penyakit Menular dan Tidak Menular | | | | | | | | | | | | | | |
| | | | <i>Jumlah Dokumen Hasil Pelayanan Kesehatan Penyakit Menular dan Tidak Menular</i> | 12 Dokumen | | | 0 Dokumen | 87.900.000,00 | - Kab. Madiun, Semua Kecamatan, Semua Kel/Desa | DAK NON FISIK-BOKKB-BOK | - | PP3 - Peningkatan Kualitas Pendidikan, Kesehatan, Produktivitas dan Daya Saing Ketenagakerjaan serta Penguatan Kemiskinan P.D.6 Penguatan ketahanan Bencana dan kualitas lingkungan Hidup | - | 0 Dokumen | 87.900.000,00 | PUSKESMAS MEJAYAN |
| | 1.02.02.2.02.28 | Pengambilan dan Pengiriman Spesimen Penyakit Potensial KLB ke Laboratorium Rujukan/Nasional | | | | | | | | | | | | | | |
| | | | <i>Jumlah Spesimen Penyakit Potensial Kejadian Luar Biasa (KLB) ke Laboratorium Rujukan/Nasional yang Didistribusikan</i> | 34 Paket | | | 0 Paket | 750.000,00 | - Kab. Madiun, Semua Kecamatan, Semua Kel/Desa | DAK NON FISIK-BOKKB-BOK | - | PP3 - Peningkatan Kualitas Pendidikan, Kesehatan, Produktivitas dan Daya Saing Ketenagakerjaan serta Penguatan Kemiskinan P.D.6 Penguatan ketahanan Bencana dan kualitas lingkungan Hidup | - | 0 Paket | 750.000,00 | PUSKESMAS MEJAYAN |
| | 1.02.02.2.02.33 | Operasional Pelayanan Puskesmas | | | | | | | | | | | | | | |

| NO | KODE | URUSAN / BIDANG URUSAN / PROGRAM / KEGIATAN / SUB KEGIATAN | INDIKATOR PROGRAM / KEGIATAN / SUB KEGIATAN | TARGET AKHIR PERIODE RENSTRA OPD | REALISASI CAPAIAN RENJA OPD TAHUN 2022 | PRAKIRAAN CAPAIAN TARGET RENJA OPD TAHUN 2023 | CAPAIAN KINERJA DAN KERANGKA PENDANAAN | | | | | KELOMPOK SASARAN | PRAKIRAAN MAJU RENCANA TAHUN 2025 | | PERANGKAT DAERAH PENANGGUNG JAWAB | |
|----|-----------------|--|--|--|---|---|--|---------------------|--|-------------------------|-----------|---|--------------------------------------|---------------------|--------------------------------------|-------------------|
| | | | | | | | TARGET 2024 | PAGU INDIKATIF (Rp) | LOKASI | SUMBER DANA | PRIORITAS | | TARGET | PAGU INDIKATIF (Rp) | | |
| | | | | | | | | | | | NASIONAL | | | | | DAERAH |
| 1 | 2 | 3 | 4 | 5 | 6 | 7 | 8 | 9 | 10 | 11 | 12 | 13 | 14 | 15 | 16 | 17 |
| | | | <i>Jumlah Dokumen Operasional Pelayanan Puskesmas</i> | | | | 0 Dokumen | 132.419.900,00 | - Kab. Madiun, Semua Kecamatan, Semua Kel/Desa | DAK NON FISIK-BOKKB-BOK | - | PP3 - Peningkatan Kualitas Pendidikan, Kesehatan, Produktivitas dan Daya Saing Ketenagakerjaan serta Peningkatan Kemiskinan P.D.6 Penguatan ketahanan Bencana dan kualitas lingkungan Hidup | - | 0 Dokumen | 132.419.900,00 | PUSKESMAS MEJAYAN |
| | 1.02.02.2.02.36 | Investigasi Awal Kejadian Tidak Diharapkan (Kejadian Ikutan Pasca Imunisasi dan Pemberian Obat Massal) | | | | | | | | | | | | | | |
| | | | <i>Jumlah Laporan Hasil Investigasi Awal Kejadian Tidak Diharapkan (Kejadian Ikutan Pasca Imunisasi dan Pemberian Obat Massal)</i> | | | | 0 Laporan | 750.000,00 | - Kab. Madiun, Semua Kecamatan, Semua Kel/Desa | DAK NON FISIK-BOKKB-BOK | - | PP3 - Peningkatan Kualitas Pendidikan, Kesehatan, Produktivitas dan Daya Saing Ketenagakerjaan serta Peningkatan Kemiskinan P.D.6 Penguatan ketahanan Bencana dan kualitas lingkungan Hidup | - | 0 Laporan | 750.000,00 | PUSKESMAS MEJAYAN |
| | 1.02.02.2.02.40 | Pengelolaan pelayanan kesehatan orang dengan Tuberkulosis | | | | | | | | | | | | | | |
| | | | <i>Jumlah orang dengan Tuberkulosis yang mendapatkan pelayanan kesehatan sesuai standar</i> | | | | 0 Orang | 3.750.000,00 | - Kab. Madiun, Semua Kecamatan, Semua Kel/Desa | DAK NON FISIK-BOKKB-BOK | - | PP3 - Peningkatan Kualitas Pendidikan, Kesehatan, Produktivitas dan Daya Saing Ketenagakerjaan serta Peningkatan Kemiskinan P.D.6 Penguatan ketahanan Bencana dan kualitas lingkungan Hidup | - | 0 Orang | 3.750.000,00 | PUSKESMAS MEJAYAN |

| NO | KODE | URUSAN / BIDANG URUSAN / PROGRAM / KEGIATAN / SUB KEGIATAN | INDIKATOR PROGRAM / KEGIATAN / SUB KEGIATAN | TARGET AKHIR PERIODE RENSTRA OPD | REALISASI CAPAIAN RENJA OPD TAHUN 2022 | PRAKIRAAN CAPAIAN TARGET RENJA OPD TAHUN 2023 | CAPAIAN KINERJA DAN KERANGKA PENDANAAN | | | | | KELOMPOK SASARAN | PRAKIRAAN MAJU RENCANA TAHUN 2025 | | PERANGKAT DAERAH PENANGGUNG JAWAB | |
|--------------------|-----------------|---|---|--|---|---|--|-------------------------|---|-----------------------------|-----------|---|--------------------------------------|---------------------|--------------------------------------|-------------------|
| | | | | | | | TARGET 2024 | PAGU INDIKATIF (Rp) | LOKASI | SUMBER DANA | PRIORITAS | | TARGET | PAGU INDIKATIF (Rp) | | |
| | | | | | | | | | | | NASIONAL | | | | | DAERAH |
| 1 | 2 | 3 | 4 | 5 | 6 | 7 | 8 | 9 | 10 | 11 | 12 | 13 | 14 | 15 | 16 | 17 |
| 3. | 1.02.05 | PROGRAM PEMBERDAYAAN MASYARAKAT BIDANG KESEHATAN | - | 100 persen | | | - | 17.807.250,00 | | | | | | - | 17.807.250,00 | |
| | 1.02.05.2.03 | Pengembangan dan Pelaksanaan Upaya Kesehatan Bersumber Daya Masyarakat (UKBM) Tingkat Daerah Kabupaten/Kota | - | 100 % | | | - | 17.807.250,00 | | | - | PP3 - Peni ngkatan Kualitas Pendidikan, Kesehatan, Produktivita s dan Daya Saing Kete ragakerjaa n serta Pen gentasan Kemiskinan P.D.6 Penguatan ketahanan Bencana dan kualitas lingkungan Hidup | - | - | 17.807.250,00 | PUSKESMAS MEJAYAN |
| | 1.02.05.2.03.01 | Bimbingan Teknis dan Supervisi Pengembangan dan Pelaksanaan Upaya Kesehatan Bersumber Daya Masyarakat (UKBM) | | | | | | | | | | | | | | |
| | | | <i>Jumlah Dokumen Hasil Bimbingan Teknis dan Supervisi Upaya Kesehatan Bersumber Daya Masyarakat (UKBM)</i> | | | | 0 Dokumen | 17.807.250,00 | - Kab. Madiun, Semua Kecamatan, Semua Kel/Desa | DAK NON FISIK- BOKKB-BOK | - | PP3 - Peni ngkatan Kualitas Pendidikan, Kesehatan, Produktivita s dan Daya Saing Kete ragakerjaa n serta Pen gentasan Kemiskinan P.D.6 Penguatan ketahanan Bencana dan kualitas lingkungan Hidup | - | 0 Dokumen | 17.807.250,00 | PUSKESMAS MEJAYAN |
| J U M L A H | | | | | | | | 2.089.453.801,00 | | | | | | | 2.089.453.801,00 | |

**RENCANA KERJA ORGANISASI PERANGKAT DAERAH (RENJA OPD)
PUSKESMAS KLECOREJO KAB. MADIUN
TAHUN 2024**

| NO | KODE | URUSAN / BIDANG URUSAN / PROGRAM / KEGIATAN / SUB KEGIATAN | INDIKATOR PROGRAM / KEGIATAN / SUB KEGIATAN | TARGET AKHIR PERIODE RENSTRA OPD | REALISASI CAPAIAN RENJA OPD TAHUN 2022 | PRAKIRAAN CAPAIAN TARGET RENJA OPD TAHUN 2023 | CAPAIAN KINERJA DAN KERANGKA PENDANAAN | | | | | KELOMPOK SASARAN | PRAKIRAAN MAJU RENCANA TAHUN 2025 | | PERANGKAT DAERAH PENANGGUNG JAWAB | |
|----|-----------------|---|---|--|---|---|--|-------------------------|--|----------------------|-----------|--|--------------------------------------|---------------------|--------------------------------------|---------------------|
| | | | | | | | TARGET 2024 | PAGU INDIKATIF (Rp) | LOKASI | SUMBER DANA | PRIORITAS | | TARGET | PAGU INDIKATIF (Rp) | | |
| | | | | | | | | | | | NASIONAL | | | | | DAERAH |
| 1 | 2 | 3 | 4 | 5 | 6 | 7 | 8 | 9 | 10 | 11 | 12 | 13 | 14 | 15 | 16 | 17 |
| | | PUSKESMAS KLECOREJO | | | | | | 1.725.346.897,00 | | | | | | | 1.725.346.897,00 | |
| | 1 | URUSAN PEMERINTAHAN WAJIB YANG BERKAITAN DENGAN PELAYANAN DASAR | | | | | | 1.725.346.897,00 | | | | | | | 1.725.346.897,00 | |
| | 1.02 | URUSAN PEMERINTAHAN BIDANG KESEHATAN | | | | | | 1.725.346.897,00 | | | | | | | 1.725.346.897,00 | |
| 1. | 1.02.01 | PROGRAM PENUNJANG URUSAN PEMERINTAHAN DAERAH KABUPATEN/KOTA | - | 60,10 nilai | | | - | 1.150.801.692,00 | | | | | | - | 1.150.801.692,00 | |
| | 1.02.01.2.10 | Peningkatan Pelayanan BLUD | - | 92 % | | | - | 1.150.801.692,00 | | | - | PP3 - Peningkatan Kualitas Pendidikan, Kesehatan, Produktivitas dan Daya Saing Ketenagakerjaan serta Penguatan Ketahanan Bencana dan kualitas lingkungan Hidup | - | - | 1.150.801.692,00 | PUSKESMAS KLECOREJO |
| | 1.02.01.2.10.01 | Pelayanan dan Penunjang Pelayanan BLUD | | | | | | | | | | | | | | |
| | | | <i>Jumlah BLUD yang Menyediakan Pelayanan dan Penunjang Pelayanan</i> | 2 Unit Kerja | | | 0 Unit Kerja | 1.150.801.692,00 | - Kab. Madiun, Semua Kecamatan, Semua Kel/Desa | PENDAPATAN DARI BLUD | - | PP3 - Peningkatan Kualitas Pendidikan, Kesehatan, Produktivitas dan Daya Saing Ketenagakerjaan serta Penguatan Ketahanan Bencana dan kualitas lingkungan Hidup | - | 0 Unit Kerja | 1.150.801.692,00 | PUSKESMAS KLECOREJO |
| 2. | 1.02.02 | PROGRAM PEMENUHAN UPAYA KESEHATAN PERORANGAN DAN UPAYA KESEHATAN MASYARAKAT | - | 10 persen | | | - | 545.232.752,00 | | | | | | - | 545.232.752,00 | |

| NO | KODE | URUSAN / BIDANG URUSAN / PROGRAM / KEGIATAN / SUB KEGIATAN | INDIKATOR PROGRAM / KEGIATAN / SUB KEGIATAN | TARGET AKHIR PERIODE RENSTRA OPD | REALISASI CAPAIAN RENJA OPD TAHUN 2022 | PRAKIRAAN CAPAIAN TARGET RENJA OPD TAHUN 2023 | CAPAIAN KINERJA DAN KERANGKA PENDANAAN | | | | | | KELOMPOK SASARAN | PRAKIRAAN MAJU RENCANA TAHUN 2025 | | PERANGKAT DAERAH PENANGGUNG JAWAB |
|----|-----------------|--|---|----------------------------------|--|---|--|---------------------|--|-------------------------|-----------|---|------------------|-----------------------------------|---------------------|-----------------------------------|
| | | | | | | | TARGET 2024 | PAGU INDIKATIF (Rp) | LOKASI | SUMBER DANA | PRIORITAS | | | TARGET | PAGU INDIKATIF (Rp) | |
| | | | | | | | | | | | NASIONAL | DAERAH | | | | |
| 1 | 2 | 3 | 4 | 5 | 6 | 7 | 8 | 9 | 10 | 11 | 12 | 13 | 14 | 15 | 16 | 17 |
| | 1.02.02.2.02 | Penyediaan Layanan Kesehatan untuk UKM dan UKP Rujukan Tingkat Daerah Kabupaten/Kota | - | 100 % | | | - | 545.232.752,00 | | | - | PP3 - Peningkatan Kualitas Pendidikan, Kesehatan, Produktivitas dan Daya Saing Ketenagakerjaan serta Penguatan Ketahanan Kemiskinan P.D.6 Penguatan ketahanan Bencana dan kualitas lingkungan Hidup | - | - | 545.232.752,00 | PUSKESMAS KLECOREJO |
| | 1.02.02.2.02.01 | Pengelolaan Pelayanan Kesehatan Ibu Hamil | | | | | | | | | | | | | | |
| | | | <i>Jumlah Ibu Hamil yang Mendapatkan Pelayanan Kesehatan Sesuai Standar</i> | 8797 Orang | | | 0 Orang | 35.248.182,00 | - Kab. Madiun, Semua Kecamatan, Semua Kel/Desa | DAK NON FISIK-BOKKB-BOK | - | PP3 - Peningkatan Kualitas Pendidikan, Kesehatan, Produktivitas dan Daya Saing Ketenagakerjaan serta Penguatan Ketahanan Kemiskinan P.D.6 Penguatan ketahanan Bencana dan kualitas lingkungan Hidup | - | 0 Orang | 35.248.182,00 | PUSKESMAS KLECOREJO |
| | 1.02.02.2.02.04 | Pengelolaan Pelayanan Kesehatan Balita | | | | | | | | | | | | | | |
| | | | <i>Jumlah Balita yang Mendapatkan Pelayanan Kesehatan Sesuai Standar</i> | 40994 Orang | | | 0 Orang | 5.250.000,00 | - Kab. Madiun, Semua Kecamatan, Semua Kel/Desa | DAK NON FISIK-BOKKB-BOK | - | PP3 - Peningkatan Kualitas Pendidikan, Kesehatan, Produktivitas dan Daya Saing Ketenagakerjaan serta Penguatan Ketahanan Kemiskinan P.D.6 Penguatan ketahanan Bencana dan kualitas lingkungan Hidup | - | 0 Orang | 5.250.000,00 | PUSKESMAS KLECOREJO |

| NO | KODE | URUSAN / BIDANG URUSAN / PROGRAM / KEGIATAN / SUB KEGIATAN | INDIKATOR PROGRAM / KEGIATAN / SUB KEGIATAN | TARGET AKHIR PERIODE RENSTRA OPD | REALISASI CAPAIAN RENJA OPD TAHUN 2022 | PRAKIRAAN CAPAIAN TARGET RENJA OPD TAHUN 2023 | CAPAIAN KINERJA DAN KERANGKA PENDANAAN | | | | | KELOMPOK SASARAN | PRAKIRAAN MAJU RENCANA TAHUN 2025 | | PERANGKAT DAERAH PENANGGUNG JAWAB | |
|----|-----------------|---|--|--|---|---|--|---------------------|--|-------------------------|-----------|--|--------------------------------------|---------------------|--------------------------------------|---------------------|
| | | | | | | | TARGET 2024 | PAGU INDIKATIF (Rp) | LOKASI | SUMBER DANA | PRIORITAS | | TARGET | PAGU INDIKATIF (Rp) | | |
| | | | | | | | | | | | NASIONAL | | | | | DAERAH |
| 1 | 2 | 3 | 4 | 5 | 6 | 7 | 8 | 9 | 10 | 11 | 12 | 13 | 14 | 15 | 16 | 17 |
| | 1.02.02.2.02.05 | Pengelolaan Pelayanan Kesehatan pada Usia Pendidikan Dasar | | | | | | | | | | | | | | |
| | | | <i>Jumlah Anak Usia Pendidikan Dasar yang Mendapatkan Pelayanan Kesehatan Sesuai Standar</i> | 75245 Orang | | | 0 Orang | 10.052.404,00 | - Kab. Madiun, Semua Kecamatan, Semua Kel/Desa | DAK NON FISIK-BOKKB-BOK | - | PP3 - Peningkatan Kualitas Pendidikan, Kesehatan, Produktivitas dan Daya Saing Keternagakerjaan serta Penguatan Kemiskinan P.D.6 Penguatan ketahanan Bencana dan kualitas lingkungan Hidup | - | 0 Orang | 10.052.404,00 | PUSKESMAS KLECOREJO |
| | 1.02.02.2.02.07 | Pengelolaan Pelayanan Kesehatan pada Usia Lanjut | | | | | | | | | | | | | | |
| | | | <i>Jumlah Penduduk Usia Lanjut yang Mendapatkan Pelayanan Kesehatan Sesuai Standar</i> | 97 Orang | | | 0 Orang | 24.548.250,00 | - Kab. Madiun, Semua Kecamatan, Semua Kel/Desa | DAK NON FISIK-BOKKB-BOK | - | PP3 - Peningkatan Kualitas Pendidikan, Kesehatan, Produktivitas dan Daya Saing Keternagakerjaan serta Penguatan Kemiskinan P.D.6 Penguatan ketahanan Bencana dan kualitas lingkungan Hidup | - | 0 Orang | 24.548.250,00 | PUSKESMAS KLECOREJO |
| | 1.02.02.2.02.10 | Pengelolaan Pelayanan Kesehatan Orang dengan Gangguan Jiwa Berat | | | | | | | | | | | | | | |

| NO | KODE | URUSAN / BIDANG URUSAN / PROGRAM / KEGIATAN / SUB KEGIATAN | INDIKATOR PROGRAM / KEGIATAN / SUB KEGIATAN | TARGET AKHIR PERIODE RENSTRA OPD | REALISASI CAPAIAN RENJA OPD TAHUN 2022 | PRAKIRAAN CAPAIAN TARGET RENJA OPD TAHUN 2023 | CAPAIAN KINERJA DAN KERANGKA PENDANAAN | | | | | | KELOMPOK SASARAN | PRAKIRAAN MAJU RENCANA TAHUN 2025 | | PERANGKAT DAERAH PENANGGUNG JAWAB |
|----|-----------------|---|--|--|---|---|--|---------------------|--|-------------------------|-----------|---|---------------------|--------------------------------------|---------------------|--------------------------------------|
| | | | | | | | TARGET 2024 | PAGU INDIKATIF (Rp) | LOKASI | SUMBER DANA | PRIORITAS | | | TARGET | PAGU INDIKATIF (Rp) | |
| | | | | | | | | | | | NASIONAL | DAERAH | | | | |
| 1 | 2 | 3 | 4 | 5 | 6 | 7 | 8 | 9 | 10 | 11 | 12 | 13 | 14 | 15 | 16 | 17 |
| | | | <i>Jumlah Orang yang Mendapatkan Pelayanan Kesehatan Orang dengan Gangguan Jiwa Berat Sesuai Standar</i> | 1,312 Orang | | | 0 Orang | 5.250.000,00 | - Kab. Madiun, Semua Kecamatan, Semua Kel/Desa | DAK NON FISIK-BOKKB-BOK | - | PP3 - Peningkatan Kualitas Pendidikan, Kesehatan, Produktivitas dan Daya Saing Ketenagakerjaan serta Peningkatan Pengentasan Kemiskinan P.D.6 Penguatan ketahanan Bencana dan kualitas lingkungan Hidup | - | 0 Orang | 5.250.000,00 | PUSKESMAS KLECOREJO |
| | 1.02.02.2.02.11 | Pengelolaan Pelayanan Kesehatan Orang Terduga Tuberkulosis | | | | | | | | | | | | | | |
| | | | <i>Jumlah Orang Terduga Menderita Tuberkulosis yang Mendapatkan Pelayanan Sesuai Standar</i> | 7,260 Orang | | | 0 Orang | 5.700.000,00 | - Kab. Madiun, Semua Kecamatan, Semua Kel/Desa | DAK NON FISIK-BOKKB-BOK | - | PP3 - Peningkatan Kualitas Pendidikan, Kesehatan, Produktivitas dan Daya Saing Ketenagakerjaan serta Peningkatan Pengentasan Kemiskinan P.D.6 Penguatan ketahanan Bencana dan kualitas lingkungan Hidup | - | 0 Orang | 5.700.000,00 | PUSKESMAS KLECOREJO |
| | 1.02.02.2.02.15 | Pengelolaan Pelayanan Kesehatan Gizi Masyarakat | | | | | | | | | | | | | | |
| | | | <i>Jumlah Dokumen Hasil Pengelolaan Pelayanan Kesehatan Gizi Masyarakat</i> | 2 Dokumen | | | 0 Dokumen | 174.954.453,00 | - Kab. Madiun, Semua Kecamatan, Semua Kel/Desa | DAK NON FISIK-BOKKB-BOK | - | P.D.6 Penguatan ketahanan Bencana dan kualitas lingkungan Hidup | - | 0 Dokumen | 174.954.453,00 | PUSKESMAS KLECOREJO |
| | 1.02.02.2.02.16 | Pengelolaan Pelayanan Kesehatan Kerja dan Olahraga | | | | | | | | | | | | | | |

| NO | KODE | URUSAN / BIDANG URUSAN / PROGRAM / KEGIATAN / SUB KEGIATAN | INDIKATOR PROGRAM / KEGIATAN / SUB KEGIATAN | TARGET AKHIR PERIODE RENSTRA OPD | REALISASI CAPAIAN RENJA OPD TAHUN 2022 | PRAKIRAAN CAPAIAN TARGET RENJA OPD TAHUN 2023 | CAPAIAN KINERJA DAN KERANGKA PENDANAAN | | | | | | KELOMPOK SASARAN | PRAKIRAAN MAJU RENCANA TAHUN 2025 | | PERANGKAT DAERAH PENANGGUNG JAWAB |
|----|-----------------|---|--|--|---|---|--|---------------------|--|-------------------------|-----------|---|---------------------|--------------------------------------|---------------------|--------------------------------------|
| | | | | | | | TARGET 2024 | PAGU INDIKATIF (Rp) | LOKASI | SUMBER DANA | PRIORITAS | | | TARGET | PAGU INDIKATIF (Rp) | |
| | | | | | | | | | | | NASIONAL | DAERAH | | | | |
| 1 | 2 | 3 | 4 | 5 | 6 | 7 | 8 | 9 | 10 | 11 | 12 | 13 | 14 | 15 | 16 | 17 |
| | | | <i>Jumlah Dokumen Hasil Pengelolaan Pelayanan Kesehatan Kerja dan Olahraga</i> | 2 Dokumen | | | 0 Dokumen | 42.315.000,00 | - Kab. Madiun, Semua Kecamatan, Semua Kel/Desa | DAK NON FISIK-BOKKB-BOK | - | PP3 - Peningkatan Kualitas Pendidikan, Kesehatan, Produktivitas dan Daya Saing Ketenagakerjaan serta Peningkatan Kemiskinan P.D.6 Penguatan ketahanan Bencana dan kualitas lingkungan Hidup | - | 0 Dokumen | 42.315.000,00 | PUSKESMAS KLECOREJO |
| | 1.02.02.2.02.17 | Pengelolaan Pelayanan Kesehatan Lingkungan | | | | | | | | | | | | | | |
| | | | <i>Jumlah Dokumen Hasil Pengelolaan Pelayanan Kesehatan Lingkungan</i> | 5 Dokumen | | | 0 Dokumen | 6.450.000,00 | - Kab. Madiun, Semua Kecamatan, Semua Kel/Desa | DAK NON FISIK-BOKKB-BOK | - | PP3 - Peningkatan Kualitas Pendidikan, Kesehatan, Produktivitas dan Daya Saing Ketenagakerjaan serta Peningkatan Kemiskinan P.D.6 Penguatan ketahanan Bencana dan kualitas lingkungan Hidup | - | 0 Dokumen | 6.450.000,00 | PUSKESMAS KLECOREJO |
| | 1.02.02.2.02.18 | Pengelolaan Pelayanan Promosi Kesehatan | | | | | | | | | | | | | | |
| | | | <i>Jumlah Dokumen Hasil Pengelolaan Pelayanan Promosi Kesehatan</i> | 2 Dokumen | | | 0 Dokumen | 12.891.016,00 | - Kab. Madiun, Semua Kecamatan, Semua Kel/Desa | DAK NON FISIK-BOKKB-BOK | - | PP3 - Peningkatan Kualitas Pendidikan, Kesehatan, Produktivitas dan Daya Saing Ketenagakerjaan serta Peningkatan Kemiskinan P.D.6 Penguatan ketahanan Bencana dan kualitas lingkungan Hidup | - | 0 Dokumen | 12.891.016,00 | PUSKESMAS KLECOREJO |

| NO | KODE | URUSAN / BIDANG URUSAN / PROGRAM / KEGIATAN / SUB KEGIATAN | INDIKATOR PROGRAM / KEGIATAN / SUB KEGIATAN | TARGET AKHIR PERIODE RENSTRA OPD | REALISASI CAPAIAN RENJA OPD TAHUN 2022 | PRAKIRAAN CAPAIAN TARGET RENJA OPD TAHUN 2023 | CAPAIAN KINERJA DAN KERANGKA PENDANAAN | | | | | | KELOMPOK SASARAN | PRAKIRAAN MAJU RENCANA TAHUN 2025 | | PERANGKAT DAERAH PENANGGUNG JAWAB |
|----|-----------------|---|---|--|---|---|--|---------------------|---|-----------------------------|-----------|---|---------------------|--------------------------------------|---------------------|--------------------------------------|
| | | | | | | | TARGET 2024 | PAGU INDIKATIF (Rp) | LOKASI | SUMBER DANA | PRIORITAS | | | TARGET | PAGU INDIKATIF (Rp) | |
| | | | | | | | | | | | NASIONAL | DAERAH | | | | |
| 1 | 2 | 3 | 4 | 5 | 6 | 7 | 8 | 9 | 10 | 11 | 12 | 13 | 14 | 15 | 16 | 17 |
| | 1.02.02.2.02.20 | Pengelolaan Surveilans Kesehatan | | | | | | | | | | | | | | |
| | | | <i>Jumlah Dokumen Hasil Pengelolaan Surveilans Kesehatan</i> | 13 Dokumen | | | 0 Dokumen | 4.500.000,00 | - Kab. Madiun, Semua Kecamatan, Semua Kel/Desa | DAK NON FISIK- BOKKB-BOK | - | PP3 - Peningkatan Kualitas Pendidikan, Kesehatan, Produktivitas dan Daya Saing Ketenagakerjaan serta Peningkatan Kemiskinan P.D.6 Penguatan ketahanan Bencana dan kualitas lingkungan Hidup | - | 0 Dokumen | 4.500.000,00 | PUSKESMAS KLECOREJO |
| | 1.02.02.2.02.22 | Pengelolaan Pelayanan Kesehatan Jiwa dan NAPZA | | | | | | | | | | | | | | |
| | | | <i>Jumlah Penyalahguna NAPZA yang Mendapatkan Pelayanan Kesehatan</i> | 4 Orang | | | 0 Orang | 900.000,00 | - Kab. Madiun, Semua Kecamatan, Semua Kel/Desa | DAK NON FISIK- BOKKB-BOK | - | PP3 - Peningkatan Kualitas Pendidikan, Kesehatan, Produktivitas dan Daya Saing Ketenagakerjaan serta Peningkatan Kemiskinan P.D.6 Penguatan ketahanan Bencana dan kualitas lingkungan Hidup | - | 0 Orang | 900.000,00 | PUSKESMAS KLECOREJO |
| | 1.02.02.2.02.25 | Pelayanan Kesehatan Penyakit Menular dan Tidak Menular | | | | | | | | | | | | | | |

| NO | KODE | URUSAN / BIDANG URUSAN / PROGRAM / KEGIATAN / SUB KEGIATAN | INDIKATOR PROGRAM / KEGIATAN / SUB KEGIATAN | TARGET AKHIR PERIODE RENSTRA OPD | REALISASI CAPAIAN RENJA OPD TAHUN 2022 | PRAKIRAAN CAPAIAN TARGET RENJA OPD TAHUN 2023 | CAPAIAN KINERJA DAN KERANGKA PENDANAAN | | | | | | KELOMPOK SASARAN | PRAKIRAAN MAJU RENCANA TAHUN 2025 | | PERANGKAT DAERAH PENANGGUNG JAWAB |
|----|-----------------|---|---|--|---|---|--|---------------------|--|-------------------------|-----------|---|---------------------|--------------------------------------|---------------------|--------------------------------------|
| | | | | | | | TARGET 2024 | PAGU INDIKATIF (Rp) | LOKASI | SUMBER DANA | PRIORITAS | | | TARGET | PAGU INDIKATIF (Rp) | |
| | | | | | | | | | | | NASIONAL | DAERAH | | | | |
| 1 | 2 | 3 | 4 | 5 | 6 | 7 | 8 | 9 | 10 | 11 | 12 | 13 | 14 | 15 | 16 | 17 |
| | | | <i>Jumlah Dokumen Hasil Pelayanan Kesehatan Penyakit Menular dan Tidak Menular</i> | 12 Dokumen | | | 0 Dokumen | 64.505.897,00 | - Kab. Madiun, Semua Kecamatan, Semua Kel/Desa | DAK NON FISIK-BOKKB-BOK | - | PP3 - Peningkatan Kualitas Pendidikan, Kesehatan, Produktivitas dan Daya Saing Ketenagakerjaan serta Penguatan Ketahanan Kemiskinan P.D.6 Penguatan ketahanan Bencana dan kualitas lingkungan Hidup | - | 0 Dokumen | 64.505.897,00 | PUSKESMAS KLECOREJO |
| | 1.02.02.2.02.28 | Pengambilan dan Pengiriman Spesimen Penyakit Potensial KLB ke Laboratorium Rujukan/Nasional | | | | | | | | | | | | | | |
| | | | <i>Jumlah Spesimen Penyakit Potensial Kejadian Luar Biasa (KLB) ke Laboratorium Rujukan/Nasional yang Didistribusikan</i> | 34 Paket | | | 0 Paket | 375.000,00 | - Kab. Madiun, Semua Kecamatan, Semua Kel/Desa | DAK NON FISIK-BOKKB-BOK | - | PP3 - Peningkatan Kualitas Pendidikan, Kesehatan, Produktivitas dan Daya Saing Ketenagakerjaan serta Penguatan Ketahanan Kemiskinan P.D.6 Penguatan ketahanan Bencana dan kualitas lingkungan Hidup | - | 0 Paket | 375.000,00 | PUSKESMAS KLECOREJO |
| | 1.02.02.2.02.33 | Operasional Pelayanan Puskesmas | | | | | | | | | | | | | | |
| | | | <i>Jumlah Dokumen Operasional Pelayanan Puskesmas</i> | | | | 0 Dokumen | 149.742.550,00 | - Kab. Madiun, Semua Kecamatan, Semua Kel/Desa | DAK NON FISIK-BOKKB-BOK | - | PP3 - Peningkatan Kualitas Pendidikan, Kesehatan, Produktivitas dan Daya Saing Ketenagakerjaan serta Penguatan Ketahanan Kemiskinan P.D.6 Penguatan ketahanan Bencana dan kualitas lingkungan Hidup | - | 0 Dokumen | 149.742.550,00 | PUSKESMAS KLECOREJO |

| NO | KODE | URUSAN / BIDANG URUSAN / PROGRAM / KEGIATAN / SUB KEGIATAN | INDIKATOR PROGRAM / KEGIATAN / SUB KEGIATAN | TARGET AKHIR PERIODE RENSTRA OPD | REALISASI CAPAIAN RENJA OPD TAHUN 2022 | PRAKIRAAN CAPAIAN TARGET RENJA OPD TAHUN 2023 | CAPAIAN KINERJA DAN KERANGKA PENDANAAN | | | | | | KELOMPOK SASARAN | PRAKIRAAN MAJU RENCANA TAHUN 2025 | | PERANGKAT DAERAH PENANGGUNG JAWAB |
|----|-----------------|--|--|----------------------------------|--|---|--|----------------------|--|-------------------------|-----------|---|------------------|-----------------------------------|----------------------|-----------------------------------|
| | | | | | | | TARGET 2024 | PAGU INDIKATIF (Rp) | LOKASI | SUMBER DANA | PRIORITAS | | | TARGET | PAGU INDIKATIF (Rp) | |
| | | | | | | | | | | | NASIONAL | DAERAH | | | | |
| 1 | 2 | 3 | 4 | 5 | 6 | 7 | 8 | 9 | 10 | 11 | 12 | 13 | 14 | 15 | 16 | 17 |
| | 1.02.02.2.02.36 | Investigasi Awal Kejadian Tidak Diharapkan (Kejadian Ikutan Pasca Imunisasi dan Pemberian Obat Massal) | | | | | | | | | | | | | | |
| | | | <i>Jumlah Laporan Hasil Investigasi Awal Kejadian Tidak Diharapkan (Kejadian Ikutan Pasca Imunisasi dan Pemberian Obat Massal)</i> | | | | 0 Laporan | 750.000,00 | - Kab. Madiun, Semua Kecamatan, Semua Kel/Desa | DAK NON FISIK-BOKKB-BOK | - | PP3 - Peningkatan Kualitas Pendidikan, Kesehatan, Produktivitas dan Daya Saing Ketahanan serta Penguatan Kemiskinan P.D.6 Penguatan ketahanan Bencana dan kualitas lingkungan Hidup | - | 0 Laporan | 750.000,00 | PUSKESMAS KLECOREJO |
| | 1.02.02.2.02.40 | Pengelolaan pelayanan kesehatan orang dengan Tuberkulosis | | | | | | | | | | | | | | |
| | | | <i>Jumlah orang dengan Tuberkulosis yang mendapatkan pelayanan kesehatan sesuai standar</i> | | | | 0 Orang | 1.800.000,00 | - Kab. Madiun, Semua Kecamatan, Semua Kel/Desa | DAK NON FISIK-BOKKB-BOK | - | P.D.6 Penguatan ketahanan Bencana dan kualitas lingkungan Hidup | - | 0 Orang | 1.800.000,00 | PUSKESMAS KLECOREJO |
| 3. | 1.02.05 | PROGRAM PEMBERDAYAAN MASYARAKAT BIDANG KESEHATAN | - | 100 persen | | | - | 29.312.453,00 | | | | | | - | 29.312.453,00 | |
| | 1.02.05.2.03 | Pengembangan dan Pelaksanaan Upaya Kesehatan Bersumber Daya Masyarakat (UKBM) Tingkat Daerah Kabupaten/Kota | - | 100 % | | | - | 29.312.453,00 | | | - | PP3 - Peningkatan Kualitas Pendidikan, Kesehatan, Produktivitas dan Daya Saing Ketahanan serta Penguatan Kemiskinan P.D.6 Penguatan ketahanan Bencana dan kualitas lingkungan Hidup | - | - | 29.312.453,00 | PUSKESMAS KLECOREJO |
| | 1.02.05.2.03.01 | Bimbingan Teknis dan Supervisi Pengembangan dan Pelaksanaan Upaya Kesehatan Bersumber Daya Masyarakat (UKBM) | | | | | | | | | | | | | | |

| NO | KODE | URUSAN / BIDANG URUSAN / PROGRAM / KEGIATAN / SUB KEGIATAN | INDIKATOR PROGRAM / KEGIATAN / SUB KEGIATAN | TARGET AKHIR PERIODE RENSTRA OPD | REALISASI CAPAIAN RENJA OPD TAHUN 2022 | PRAKIRAAN CAPAIAN TARGET RENJA OPD TAHUN 2023 | CAPAIAN KINERJA DAN KERANGKA PENDANAAN | | | | | KELOMPOK SASARAN | PRAKIRAAN MAJU RENCANA TAHUN 2025 | | PERANGKAT DAERAH PENANGGUNG JAWAB | |
|--------------------|------|---|---|--|---|---|--|-------------------------|---|-----------------------------|-----------|---|--------------------------------------|---------------------|--------------------------------------|---------------------|
| | | | | | | | TARGET 2024 | PAGU INDIKATIF (Rp) | LOKASI | SUMBER DANA | PRIORITAS | | TARGET | PAGU INDIKATIF (Rp) | | |
| | | | | | | | | | | | NASIONAL | | | | | DAERAH |
| 1 | 2 | 3 | 4 | 5 | 6 | 7 | 8 | 9 | 10 | 11 | 12 | 13 | 14 | 15 | 16 | 17 |
| | | | <i>Jumlah Dokumen Hasil Bimbingan Teknis dan Supervisi Upaya Kesehatan Bersumber Daya Masyarakat (UKBM)</i> | | | | 0 Dokumen | 29.312.453,00 | - Kab. Madiun, Semua Kecamatan, Semua Kel/Desa | DAK NON FISIK- BOKKB-BOK | - | PP3 - Peningkatan Kualitas Pendidikan, Kesehatan, Produktivitas dan Daya Saing Ketenagakerjaan serta Peningkatan Kemiskinan P.D.6 Penguatan ketahanan Bencana dan kualitas lingkungan Hidup | - | 0 Dokumen | 29.312.453,00 | PUSKESMAS KLECOREJO |
| J U M L A H | | | | | | | | 1.725.346.897,00 | | | | | | | 1.725.346.897,00 | |

**RENCANA KERJA ORGANISASI PERANGKAT DAERAH (RENJA OPD)
PUSKESMAS WONOASRI KAB. MADIUN
TAHUN 2024**

| NO | KODE | URUSAN / BIDANG URUSAN / PROGRAM / KEGIATAN / SUB KEGIATAN | INDIKATOR PROGRAM / KEGIATAN / SUB KEGIATAN | TARGET AKHIR PERIODE RENSTRA OPD | REALISASI CAPAIAN RENJA OPD TAHUN 2022 | PRAKIRAAN CAPAIAN TARGET RENJA OPD TAHUN 2023 | CAPAIAN KINERJA DAN KERANGKA PENDANAAN | | | | | KELOMPOK SASARAN | PRAKIRAAN MAJU RENCANA TAHUN 2025 | | PERANGKAT DAERAH PENANGGUNG JAWAB | |
|----|-----------------|--|---|--|---|---|--|-------------------------|--|----------------------|-----------|--|--------------------------------------|---------------------|--------------------------------------|--------------------|
| | | | | | | | TARGET 2024 | PAGU INDIKATIF (Rp) | LOKASI | SUMBER DANA | PRIORITAS | | TARGET | PAGU INDIKATIF (Rp) | | |
| | | | | | | | | | | | NASIONAL | | | | | DAERAH |
| 1 | 2 | 3 | 4 | 5 | 6 | 7 | 8 | 9 | 10 | 11 | 12 | 13 | 14 | 15 | 16 | 17 |
| | | PUSKESMAS WONOASRI | | | | | | 2.365.793.537,00 | | | | | | | 2.365.793.537,00 | |
| | 1 | URUSAN PEMERINTAHAN WAJIB YANG BERKAITAN DENGAN PELAYANAN DASAR | | | | | | 2.365.793.537,00 | | | | | | | 2.365.793.537,00 | |
| | 1.02 | URUSAN PEMERINTAHAN BIDANG KESEHATAN | | | | | | 2.365.793.537,00 | | | | | | | 2.365.793.537,00 | |
| 1. | 1.02.01 | PROGRAM PENUNJANG URUSAN PEMERINTAHAN DAERAH KABUPATEN/KOTA | - | 60,10 nilai | | | - | 1.526.145.009,00 | | | | | | - | 1.526.145.009,00 | |
| | 1.02.01.2.10 | Peningkatan Pelayanan BLUD | - | 96,67 % | | | - | 1.526.145.009,00 | | | - | PP3 - Peningkatan Kualitas Pendidikan, Kesehatan, Produktivitas dan Daya Saing Ketenagakerjaan serta Penguatan Ketahanan Bencana dan kualitas lingkungan Hidup | - | - | 1.526.145.009,00 | PUSKESMAS WONOASRI |
| | 1.02.01.2.10.01 | Pelayanan dan Penunjang Pelayanan BLUD | | | | | | | | | | | | | | |
| | | | <i>Jumlah BLUD yang Menyediakan Pelayanan dan Penunjang Pelayanan</i> | 2 Unit Kerja | | | 0 Unit Kerja | 1.526.145.009,00 | - Kab. Madiun, Semua Kecamatan, Semua Kel/Desa | PENDAPATAN DARI BLUD | - | PP3 - Peningkatan Kualitas Pendidikan, Kesehatan, Produktivitas dan Daya Saing Ketenagakerjaan serta Penguatan Ketahanan Bencana dan kualitas lingkungan Hidup | - | 0 Unit Kerja | 1.526.145.009,00 | PUSKESMAS WONOASRI |

| NO | KODE | URUSAN / BIDANG URUSAN / PROGRAM / KEGIATAN / SUB KEGIATAN | INDIKATOR PROGRAM / KEGIATAN / SUB KEGIATAN | TARGET AKHIR PERIODE RENSTRA OPD | REALISASI CAPAIAN RENJA OPD TAHUN 2022 | PRAKIRAAN CAPAIAN TARGET RENJA OPD TAHUN 2023 | CAPAIAN KINERJA DAN KERANGKA PENDANAAN | | | | | KELOMPOK SASARAN | PRAKIRAAN MAJU RENCANA TAHUN 2025 | | PERANGKAT DAERAH PENANGGUNG JAWAB | |
|----|-----------------|---|--|--|---|---|---|---------------------|--|-------------------------|-----------|---|--------------------------------------|---|--------------------------------------|--------------------|
| | | | | | | | TARGET 2024 | PAGU INDIKATIF (Rp) | LOKASI | SUMBER DANA | PRIORITAS | | TARGET | PAGU INDIKATIF (Rp) | | |
| | | | | | | | | | | | NASIONAL | | | | | DAERAH |
| 1 | 2 | 3 | 4 | 5 | 6 | 7 | 8 | 9 | 10 | 11 | 12 | 13 | 14 | 15 | 16 | 17 |
| 2. | 1.02.02 | PROGRAM PEMENUHAN UPAYA KESEHATAN PERORANGAN DAN UPAYA KESEHATAN MASYARAKAT | <i>Persentase pemenuhan sarana, prasarana, dan peralatan rumah sakit (RS Dolopo)</i> <i>Prevalensi Balita Stunting</i> <i>Persentase pemenuhan sarana, prasarana, dan peralatan rumah sakit (RSUD CARUBAN)</i> <i>Persentase pemenuhan tenaga kesehatan pada puskesmas (9 tenaga kesehatan)</i> <i>Angka Kematian Bayi</i> <i>Angka Kematian Ibu</i> <i>Persentase Capaian Standar Pelayanan Minimal (SPM) Rumah Sakit</i> <i>Persentase pemenuhan sarana, prasarana, dan peralatan puskesmas</i> | 10 persen | | | 65 persen 14 persen 66 % 84,00 persen 5,57 per 1000 lahir hidup 73,00 per 100.000 lahir hidup 94,44 persen 61,00 persen | 839.648.528,00 | | | | | | 65 persen 14 persen 66 % 84,00 persen 5,57 per 1000 lahir hidup 73,00 per 100.000 lahir hidup 94,44 persen 61,00 persen | 839.648.528,00 | |
| | 1.02.02.2.02 | Penyediaan Layanan Kesehatan untuk UKM dan UKP Rujukan Tingkat Daerah Kabupaten/Kota | - | 100 % | | | | 839.648.528,00 | | | - | PP3 - Peningkatan Kualitas Pendidikan, Kesehatan, Produktivitas dan Daya Saing Ketahanan serta Penguatan Kemiskinan P.D.6 Penguatan ketahanan Bencana dan kualitas lingkungan Hidup | - | | 839.648.528,00 | PUSKESMAS WONOASRI |
| | 1.02.02.2.02.01 | Pengelolaan Pelayanan Kesehatan Ibu Hamil | | | | | | | | | | | | | | |
| | | | <i>Jumlah Ibu Hamil yang Mendapatkan Pelayanan Kesehatan Sesuai Standar</i> | 8797 Orang | | | 0 Orang | 106.573.800,00 | - Kab. Madiun, Semua Kecamatan, Semua Kel/Desa | DAK NON FISIK-BOKKB-BOK | - | PP3 - Peningkatan Kualitas Pendidikan, Kesehatan, Produktivitas dan Daya Saing Ketahanan serta Penguatan Kemiskinan P.D.6 Penguatan ketahanan Bencana dan kualitas lingkungan Hidup | - | 0 Orang | 106.573.800,00 | PUSKESMAS WONOASRI |

| NO | KODE | URUSAN / BIDANG URUSAN / PROGRAM / KEGIATAN / SUB KEGIATAN | INDIKATOR PROGRAM / KEGIATAN / SUB KEGIATAN | TARGET AKHIR PERIODE RENSTRA OPD | REALISASI CAPAIAN RENJA OPD TAHUN 2022 | PRAKIRAAN CAPAIAN TARGET RENJA OPD TAHUN 2023 | CAPAIAN KINERJA DAN KERANGKA PENDANAAN | | | | | | KELOMPOK SASARAN | PRAKIRAAN MAJU RENCANA TAHUN 2025 | | PERANGKAT DAERAH PENANGGUNG JAWAB |
|----|-----------------|---|--|--|---|---|--|---------------------|---|-----------------------------|-----------|---|---------------------|--------------------------------------|---------------------|--------------------------------------|
| | | | | | | | TARGET 2024 | PAGU INDIKATIF (Rp) | LOKASI | SUMBER DANA | PRIORITAS | | | TARGET | PAGU INDIKATIF (Rp) | |
| | | | | | | | | | | | NASIONAL | DAERAH | | | | |
| 1 | 2 | 3 | 4 | 5 | 6 | 7 | 8 | 9 | 10 | 11 | 12 | 13 | 14 | 15 | 16 | 17 |
| | 1.02.02.2.02.04 | Pengelolaan Pelayanan Kesehatan Balita | | | | | | | | | | | | | | |
| | | | <i>Jumlah Balita yang Mendapatkan Pelayanan Kesehatan Sesuai Standar</i> | 40994 Orang | | | 0 Orang | 6.000.000,00 | - Kab. Madiun, Semua Kecamatan, Semua Kel/Desa | DAK NON FISIK- BOKKB-BOK | - | PP3 - Peningkatan Kualitas Pendidikan, Kesehatan, Produktivitas dan Daya Saing Ketenagakerjaan serta Peningkatan Kemiskinan P.D.6 Penguatan ketahanan Bencana dan kualitas lingkungan Hidup | - | 0 Orang | 6.000.000,00 | PUSKESMAS WONOASRI |
| | 1.02.02.2.02.05 | Pengelolaan Pelayanan Kesehatan pada Usia Pendidikan Dasar | | | | | | | | | | | | | | |
| | | | <i>Jumlah Anak Usia Pendidikan Dasar yang Mendapatkan Pelayanan Kesehatan Sesuai Standar</i> | 75245 Orang | | | 0 Orang | 16.350.000,00 | - Kab. Madiun, Semua Kecamatan, Semua Kel/Desa | DAK NON FISIK- BOKKB-BOK | - | PP3 - Peningkatan Kualitas Pendidikan, Kesehatan, Produktivitas dan Daya Saing Ketenagakerjaan serta Peningkatan Kemiskinan P.D.6 Penguatan ketahanan Bencana dan kualitas lingkungan Hidup | - | 0 Orang | 16.350.000,00 | PUSKESMAS WONOASRI |
| | 1.02.02.2.02.07 | Pengelolaan Pelayanan Kesehatan pada Usia Lanjut | | | | | | | | | | | | | | |

| NO | KODE | URUSAN / BIDANG URUSAN / PROGRAM / KEGIATAN / SUB KEGIATAN | INDIKATOR PROGRAM / KEGIATAN / SUB KEGIATAN | TARGET AKHIR PERIODE RENSTRA OPD | REALISASI CAPAIAN RENJA OPD TAHUN 2022 | PRAKIRAAN CAPAIAN TARGET RENJA OPD TAHUN 2023 | CAPAIAN KINERJA DAN KERANGKA PENDANAAN | | | | | | KELOMPOK SASARAN | PRAKIRAAN MAJU RENCANA TAHUN 2025 | | PERANGKAT DAERAH PENANGGUNG JAWAB |
|----|-----------------|---|--|--|---|---|--|---------------------|--|-------------------------|-----------|---|---------------------|--------------------------------------|---------------------|--------------------------------------|
| | | | | | | | TARGET 2024 | PAGU INDIKATIF (Rp) | LOKASI | SUMBER DANA | PRIORITAS | | | TARGET | PAGU INDIKATIF (Rp) | |
| | | | | | | | | | | | NASIONAL | DAERAH | | | | |
| 1 | 2 | 3 | 4 | 5 | 6 | 7 | 8 | 9 | 10 | 11 | 12 | 13 | 14 | 15 | 16 | 17 |
| | | | <i>Jumlah Penduduk Usia Lanjut yang Mendapatkan Pelayanan Kesehatan Sesuai Standar</i> | 97 Orang | | | 0 Orang | 6.564.000,00 | - Kab. Madiun, Semua Kecamatan, Semua Kel/Desa | DAK NON FISIK-BOKKB-BOK | - | PP3 - Peningkatan Kualitas Pendidikan, Kesehatan, Produktivitas dan Daya Saing Ketenagakerjaan serta Penguatan Ketahanan Kemiskinan P.D.6 Penguatan ketahanan Bencana dan kualitas lingkungan Hidup | - | 0 Orang | 6.564.000,00 | PUSKESMAS WONOASRI |
| | 1.02.02.2.02.10 | Pengelolaan Pelayanan Kesehatan Orang dengan Gangguan Jiwa Berat | | | | | | | | | | | | | | |
| | | | <i>Jumlah Orang yang Mendapatkan Pelayanan Kesehatan Orang dengan Gangguan Jiwa Berat Sesuai Standar</i> | 1,312 Orang | | | 0 Orang | 9.000.000,00 | - Kab. Madiun, Semua Kecamatan, Semua Kel/Desa | DAK NON FISIK-BOKKB-BOK | - | PP3 - Peningkatan Kualitas Pendidikan, Kesehatan, Produktivitas dan Daya Saing Ketenagakerjaan serta Penguatan Ketahanan Kemiskinan P.D.6 Penguatan ketahanan Bencana dan kualitas lingkungan Hidup | - | 0 Orang | 9.000.000,00 | PUSKESMAS WONOASRI |
| | 1.02.02.2.02.11 | Pengelolaan Pelayanan Kesehatan Orang Terduga Tuberkulosis | | | | | | | | | | | | | | |
| | | | <i>Jumlah Orang Terduga Menderita Tuberkulosis yang Mendapatkan Pelayanan Sesuai Standar</i> | 7,260 Orang | | | 0 Orang | 9.075.000,00 | - Kab. Madiun, Semua Kecamatan, Semua Kel/Desa | DAK NON FISIK-BOKKB-BOK | - | PP3 - Peningkatan Kualitas Pendidikan, Kesehatan, Produktivitas dan Daya Saing Ketenagakerjaan serta Penguatan Ketahanan Kemiskinan P.D.6 Penguatan ketahanan Bencana dan kualitas lingkungan Hidup | - | 0 Orang | 9.075.000,00 | PUSKESMAS WONOASRI |

| NO | KODE | URUSAN / BIDANG URUSAN / PROGRAM / KEGIATAN / SUB KEGIATAN | INDIKATOR PROGRAM / KEGIATAN / SUB KEGIATAN | TARGET AKHIR PERIODE RENSTRA OPD | REALISASI CAPAIAN RENJA OPD TAHUN 2022 | PRAKIRAAN CAPAIAN TARGET RENJA OPD TAHUN 2023 | CAPAIAN KINERJA DAN KERANGKA PENDANAAN | | | | | | KELOMPOK SASARAN | PRAKIRAAN MAJU RENCANA TAHUN 2025 | | PERANGKAT DAERAH PENANGGUNG JAWAB |
|----|-----------------|---|--|--|---|---|--|---------------------|--|-------------------------|-----------|---|---------------------|--------------------------------------|---------------------|--------------------------------------|
| | | | | | | | TARGET 2024 | PAGU INDIKATIF (Rp) | LOKASI | SUMBER DANA | PRIORITAS | | | TARGET | PAGU INDIKATIF (Rp) | |
| | | | | | | | | | | | NASIONAL | DAERAH | | | | |
| 1 | 2 | 3 | 4 | 5 | 6 | 7 | 8 | 9 | 10 | 11 | 12 | 13 | 14 | 15 | 16 | 17 |
| | 1.02.02.2.02.14 | Pengelolaan Pelayanan Kesehatan bagi Penduduk Terdampak Krisis Kesehatan Akibat Bencana dan/atau Berpotensi Bencana | | | | | | | | | | | | | | |
| | | | <i>Jumlah Dokumen Hasil Pengelolaan Pelayanan Kesehatan bagi Penduduk Terdampak Krisis Kesehatan Akibat Bencana dan/atau Berpotensi Bencana Sesuai Standar</i> | | | | 0 Dokumen | 750.000,00 | - Kab. Madiun, Semua Kecamatan, Semua Kel/Desa | DAK NON FISIK-BOKKB-BOK | - | PP3 - Peningkatan Kualitas Pendidikan, Kesehatan, Produktivitas dan Daya Saing Ketenagakerjaan serta Penguatan Kemiskinan P.D.6 Penguatan ketahanan Bencana dan kualitas lingkungan Hidup | - | 0 Dokumen | 750.000,00 | PUSKESMAS WONOASRI |
| | 1.02.02.2.02.15 | Pengelolaan Pelayanan Kesehatan Gizi Masyarakat | | | | | | | | | | | | | | |
| | | | <i>Jumlah Dokumen Hasil Pengelolaan Pelayanan Kesehatan Gizi Masyarakat</i> | 2 Dokumen | | | 0 Dokumen | 312.811.505,00 | - Kab. Madiun, Semua Kecamatan, Semua Kel/Desa | DAK NON FISIK-BOKKB-BOK | - | PP3 - Peningkatan Kualitas Pendidikan, Kesehatan, Produktivitas dan Daya Saing Ketenagakerjaan serta Penguatan Kemiskinan P.D.6 Penguatan ketahanan Bencana dan kualitas lingkungan Hidup | - | 0 Dokumen | 312.811.505,00 | PUSKESMAS WONOASRI |
| | 1.02.02.2.02.16 | Pengelolaan Pelayanan Kesehatan Kerja dan Olahraga | | | | | | | | | | | | | | |

| NO | KODE | URUSAN / BIDANG URUSAN / PROGRAM / KEGIATAN / SUB KEGIATAN | INDIKATOR PROGRAM / KEGIATAN / SUB KEGIATAN | TARGET AKHIR PERIODE RENSTRA OPD | REALISASI CAPAIAN RENJA OPD TAHUN 2022 | PRAKIRAAN CAPAIAN TARGET RENJA OPD TAHUN 2023 | CAPAIAN KINERJA DAN KERANGKA PENDANAAN | | | | | | KELOMPOK SASARAN | PRAKIRAAN MAJU RENCANA TAHUN 2025 | | PERANGKAT DAERAH PENANGGUNG JAWAB |
|----|-----------------|---|--|--|---|---|--|---------------------|--|-------------------------|-----------|---|---------------------|--------------------------------------|---------------------|--------------------------------------|
| | | | | | | | TARGET 2024 | PAGU INDIKATIF (Rp) | LOKASI | SUMBER DANA | PRIORITAS | | | TARGET | PAGU INDIKATIF (Rp) | |
| | | | | | | | | | | | NASIONAL | DAERAH | | | | |
| 1 | 2 | 3 | 4 | 5 | 6 | 7 | 8 | 9 | 10 | 11 | 12 | 13 | 14 | 15 | 16 | 17 |
| | | | <i>Jumlah Dokumen Hasil Pengelolaan Pelayanan Kesehatan Kerja dan Olahraga</i> | 2 Dokumen | | | 0 Dokumen | 11.640.150,00 | - Kab. Madiun, Semua Kecamatan, Semua Kel/Desa | DAK NON FISIK-BOKKB-BOK | - | PP3 - Peningkatan Kualitas Pendidikan, Kesehatan, Produktivitas dan Daya Saing Ketenagakerjaan serta Peningkatan Kemiskinan P.D.6 Penguatan ketahanan Bencana dan kualitas lingkungan Hidup | - | 0 Dokumen | 11.640.150,00 | PUSKESMAS WONOASRI |
| | 1.02.02.2.02.17 | Pengelolaan Pelayanan Kesehatan Lingkungan | | | | | | | | | | | | | | |
| | | | <i>Jumlah Dokumen Hasil Pengelolaan Pelayanan Kesehatan Lingkungan</i> | 5 Dokumen | | | 0 Dokumen | 58.976.300,00 | - Kab. Madiun, Semua Kecamatan, Semua Kel/Desa | DAK NON FISIK-BOKKB-BOK | - | PP3 - Peningkatan Kualitas Pendidikan, Kesehatan, Produktivitas dan Daya Saing Ketenagakerjaan serta Peningkatan Kemiskinan P.D.6 Penguatan ketahanan Bencana dan kualitas lingkungan Hidup | - | 0 Dokumen | 58.976.300,00 | PUSKESMAS WONOASRI |
| | 1.02.02.2.02.18 | Pengelolaan Pelayanan Promosi Kesehatan | | | | | | | | | | | | | | |
| | | | <i>Jumlah Dokumen Hasil Pengelolaan Pelayanan Promosi Kesehatan</i> | 2 Dokumen | | | 0 Dokumen | 87.674.373,00 | - Kab. Madiun, Semua Kecamatan, Semua Kel/Desa | DAK NON FISIK-BOKKB-BOK | - | PP3 - Peningkatan Kualitas Pendidikan, Kesehatan, Produktivitas dan Daya Saing Ketenagakerjaan serta Peningkatan Kemiskinan P.D.6 Penguatan ketahanan Bencana dan kualitas lingkungan Hidup | - | 0 Dokumen | 87.674.373,00 | PUSKESMAS WONOASRI |

| NO | KODE | URUSAN / BIDANG URUSAN / PROGRAM / KEGIATAN / SUB KEGIATAN | INDIKATOR PROGRAM / KEGIATAN / SUB KEGIATAN | TARGET AKHIR PERIODE RENSTRA OPD | REALISASI CAPAIAN RENJA OPD TAHUN 2022 | PRAKIRAAN CAPAIAN TARGET RENJA OPD TAHUN 2023 | CAPAIAN KINERJA DAN KERANGKA PENDANAAN | | | | | KELOMPOK SASARAN | PRAKIRAAN MAJU RENCANA TAHUN 2025 | | PERANGKAT DAERAH PENANGGUNG JAWAB | |
|----|-----------------|---|--|--|---|---|--|---------------------|---|-----------------------------|-----------|---|--------------------------------------|---------------------|--------------------------------------|--------------------|
| | | | | | | | TARGET 2024 | PAGU INDIKATIF (Rp) | LOKASI | SUMBER DANA | PRIORITAS | | TARGET | PAGU INDIKATIF (Rp) | | |
| | | | | | | | | | | | NASIONAL | | | | | DAERAH |
| 1 | 2 | 3 | 4 | 5 | 6 | 7 | 8 | 9 | 10 | 11 | 12 | 13 | 14 | 15 | 16 | 17 |
| | 1.02.02.2.02.20 | Pengelolaan Surveilans Kesehatan | | | | | | | | | | | | | | |
| | | | <i>Jumlah Dokumen Hasil Pengelolaan Surveilans Kesehatan</i> | 13 Dokumen | | | 0 Dokumen | 7.200.000,00 | - Kab. Madiun, Semua Kecamatan, Semua Kel/Desa | DAK NON FISIK- BOKKB-BOK | - | PP3 - Peningkatan Kualitas Pendidikan, Kesehatan, Produktivitas dan Daya Saing Ketenagakerjaan serta Penguatan Kemiskinan P.D.6 Penguatan ketahanan Bencana dan kualitas lingkungan Hidup | - | 0 Dokumen | 7.200.000,00 | PUSKESMAS WONOASRI |
| | 1.02.02.2.02.25 | Pelayanan Kesehatan Penyakit Menular dan Tidak Menular | | | | | | | | | | | | | | |
| | | | <i>Jumlah Dokumen Hasil Pelayanan Kesehatan Penyakit Menular dan Tidak Menular</i> | 12 Dokumen | | | 0 Dokumen | 73.275.000,00 | - Kab. Madiun, Semua Kecamatan, Semua Kel/Desa | DAK NON FISIK- BOKKB-BOK | - | PP3 - Peningkatan Kualitas Pendidikan, Kesehatan, Produktivitas dan Daya Saing Ketenagakerjaan serta Penguatan Kemiskinan P.D.6 Penguatan ketahanan Bencana dan kualitas lingkungan Hidup | - | 0 Dokumen | 73.275.000,00 | PUSKESMAS WONOASRI |
| | 1.02.02.2.02.28 | Pengambilan dan Pengiriman Spesimen Penyakit Potensial KLB ke Laboratorium Rujukan/Nasional | | | | | | | | | | | | | | |

| NO | KODE | URUSAN / BIDANG URUSAN / PROGRAM / KEGIATAN / SUB KEGIATAN | INDIKATOR PROGRAM / KEGIATAN / SUB KEGIATAN | TARGET AKHIR PERIODE RENSTRA OPD | REALISASI CAPAIAN RENJA OPD TAHUN 2022 | PRAKIRAAN CAPAIAN TARGET RENJA OPD TAHUN 2023 | CAPAIAN KINERJA DAN KERANGKA PENDANAAN | | | | | | KELOMPOK SASARAN | PRAKIRAAN MAJU RENCANA TAHUN 2025 | | PERANGKAT DAERAH PENANGGUNG JAWAB |
|----|-----------------|--|--|--|---|---|--|---------------------|--|-------------------------|-----------|---|---------------------|--------------------------------------|---------------------|--------------------------------------|
| | | | | | | | TARGET 2024 | PAGU INDIKATIF (Rp) | LOKASI | SUMBER DANA | PRIORITAS | | | TARGET | PAGU INDIKATIF (Rp) | |
| | | | | | | | | | | | NASIONAL | DAERAH | | | | |
| 1 | 2 | 3 | 4 | 5 | 6 | 7 | 8 | 9 | 10 | 11 | 12 | 13 | 14 | 15 | 16 | 17 |
| | | | <i>Jumlah Spesimen Penyakit Potensial Kejadian Luar Biasa (KLB) ke Laboratorium Rujukan/Nasional yang Didistribusikan</i> | 34 Paket | | | 0 Paket | 750.000,00 | - Kab. Madiun, Semua Kecamatan, Semua Kel/Desa | DAK NON FISIK-BOKKB-BOK | - | PP3 - Peningkatan Kualitas Pendidikan, Kesehatan, Produktivitas dan Daya Saing Ketenagakerjaan serta Penguatan Ketahanan Kemiskinan P.D.6 Penguatan ketahanan Bencana dan kualitas lingkungan Hidup | - | 0 Paket | 750.000,00 | PUSKESMAS WONOASRI |
| | 1.02.02.2.02.33 | Operasional Pelayanan Puskesmas | | | | | | | | | | | | | | |
| | | | <i>Jumlah Dokumen Operasional Pelayanan Puskesmas</i> | | | | 0 Dokumen | 127.008.400,00 | - Kab. Madiun, Semua Kecamatan, Semua Kel/Desa | DAK NON FISIK-BOKKB-BOK | - | PP3 - Peningkatan Kualitas Pendidikan, Kesehatan, Produktivitas dan Daya Saing Ketenagakerjaan serta Penguatan Ketahanan Kemiskinan P.D.6 Penguatan ketahanan Bencana dan kualitas lingkungan Hidup | - | 0 Dokumen | 127.008.400,00 | PUSKESMAS WONOASRI |
| | 1.02.02.2.02.36 | Investigasi Awal Kejadian Tidak Diharapkan (Kejadian Ikutan Pasca Imunisasi dan Pemberian Obat Massal) | | | | | | | | | | | | | | |
| | | | <i>Jumlah Laporan Hasil Investigasi Awal Kejadian Tidak Diharapkan (Kejadian Ikutan Pasca Imunisasi dan Pemberian Obat Massal)</i> | | | | 0 Laporan | 1.500.000,00 | - Kab. Madiun, Semua Kecamatan, Semua Kel/Desa | DAK NON FISIK-BOKKB-BOK | - | PP3 - Peningkatan Kualitas Pendidikan, Kesehatan, Produktivitas dan Daya Saing Ketenagakerjaan serta Penguatan Ketahanan Kemiskinan P.D.6 Penguatan ketahanan Bencana dan kualitas lingkungan Hidup | - | 0 Laporan | 1.500.000,00 | PUSKESMAS WONOASRI |

| NO | KODE | URUSAN / BIDANG URUSAN / PROGRAM / KEGIATAN / SUB KEGIATAN | INDIKATOR PROGRAM / KEGIATAN / SUB KEGIATAN | TARGET AKHIR PERIODE RENSTRA OPD | REALISASI CAPAIAN RENJA OPD TAHUN 2022 | PRAKIRAAN CAPAIAN TARGET RENJA OPD TAHUN 2023 | CAPAIAN KINERJA DAN KERANGKA PENDANAAN | | | | | KELOMPOK SASARAN | PRAKIRAAN MAJU RENCANA TAHUN 2025 | | PERANGKAT DAERAH PENANGGUNG JAWAB | |
|--------------------|-----------------|---|---|--|---|---|--|-------------------------|---|-----------------------------|-----------|--|--------------------------------------|---------------------|--------------------------------------|--------------------|
| | | | | | | | TARGET 2024 | PAGU INDIKATIF (Rp) | LOKASI | SUMBER DANA | PRIORITAS | | TARGET | PAGU INDIKATIF (Rp) | | |
| | | | | | | | | | | | NASIONAL | | | | | DAERAH |
| 1 | 2 | 3 | 4 | 5 | 6 | 7 | 8 | 9 | 10 | 11 | 12 | 13 | 14 | 15 | 16 | 17 |
| | 1.02.02.2.02.40 | Pengelolaan pelayanan kesehatan orang dengan Tuberkulosis | | | | | | | | | | | | | | |
| | | | <i>Jumlah orang dengan Tuberkulosis yang mendapatkan pelayanan kesehatan sesuai standar</i> | | | | 0 Orang | 4.500.000,00 | - Kab. Madiun, Semua Kecamatan, Semua Kel/Desa | DAK NON FISIK- BOKKB-BOK | - | P.D.6 Penguatan ketahanan Bencana dan kualitas lingkungan Hidup | - | 0 Orang | 4.500.000,00 | PUSKESMAS WONOASRI |
| J U M L A H | | | | | | | | 2.365.793.537,00 | | | | | | | 2.365.793.537,00 | |

**RENCANA KERJA ORGANISASI PERANGKAT DAERAH (RENJA OPD)
PUSKESMAS BALEREJO KAB. MADIUN
TAHUN 2024**

| NO | KODE | URUSAN / BIDANG URUSAN / PROGRAM / KEGIATAN / SUB KEGIATAN | INDIKATOR PROGRAM / KEGIATAN / SUB KEGIATAN | TARGET AKHIR PERIODE RENSTRA OPD | REALISASI CAPAIAN RENJA OPD TAHUN 2022 | PRAKIRAAN CAPAIAN TARGET RENJA OPD TAHUN 2023 | CAPAIAN KINERJA DAN KERANGKA PENDANAAN | | | | | KELOMPOK SASARAN | PRAKIRAAN MAJU RENCANA TAHUN 2025 | | PERANGKAT DAERAH PENANGGUNG JAWAB | |
|----|-----------------|---|---|--|---|---|--|-------------------------|--|----------------------|-----------|--|--------------------------------------|---------------------|--------------------------------------|--------------------|
| | | | | | | | TARGET 2024 | PAGU INDIKATIF (Rp) | LOKASI | SUMBER DANA | PRIORITAS | | TARGET | PAGU INDIKATIF (Rp) | | |
| | | | | | | | | | | | NASIONAL | | | | | DAERAH |
| 1 | 2 | 3 | 4 | 5 | 6 | 7 | 8 | 9 | 10 | 11 | 12 | 13 | 14 | 15 | 16 | 17 |
| | | PUSKESMAS BALEREJO | | | | | | 3.261.030.317,00 | | | | | | | 3.261.030.317,00 | |
| | 1 | URUSAN PEMERINTAHAN WAJIB YANG BERKAITAN DENGAN PELAYANAN DASAR | | | | | | 3.261.030.317,00 | | | | | | | 3.261.030.317,00 | |
| | 1.02 | URUSAN PEMERINTAHAN BIDANG KESEHATAN | | | | | | 3.261.030.317,00 | | | | | | | 3.261.030.317,00 | |
| 1. | 1.02.01 | PROGRAM PENUNJANG URUSAN PEMERINTAHAN DAERAH KABUPATEN/KOTA | - | 60,10 nilai | | | - | 2.500.919.799,00 | | | | | | - | 2.500.919.799,00 | |
| | 1.02.01.2.10 | Peningkatan Pelayanan BLUD | - | 92 % | | | - | 2.500.919.799,00 | | | - | PP3 - Peningkatan Kualitas Pendidikan, Kesehatan, Produktivitas dan Daya Saing Ketenagakerjaan serta Penguatan Ketahanan Bencana dan kualitas lingkungan Hidup | - | - | 2.500.919.799,00 | PUSKESMAS BALEREJO |
| | 1.02.01.2.10.01 | Pelayanan dan Penunjang Pelayanan BLUD | | | | | | | | | | | | | | |
| | | | <i>Jumlah BLUD yang Menyediakan Pelayanan dan Penunjang Pelayanan</i> | 2 Unit Kerja | | | 0 Unit Kerja | 2.500.919.799,00 | - Kab. Madiun, Semua Kecamatan, Semua Kel/Desa | PENDAPATAN DARI BLUD | - | PP3 - Peningkatan Kualitas Pendidikan, Kesehatan, Produktivitas dan Daya Saing Ketenagakerjaan serta Penguatan Ketahanan Bencana dan kualitas lingkungan Hidup | - | 0 Unit Kerja | 2.500.919.799,00 | PUSKESMAS BALEREJO |
| 2. | 1.02.02 | PROGRAM PEMENUHAN UPAYA KESEHATAN PERORANGAN DAN UPAYA KESEHATAN MASYARAKAT | - | 10 persen | | | - | 726.747.818,00 | | | | | | - | 726.747.818,00 | |

| NO | KODE | URUSAN / BIDANG URUSAN / PROGRAM / KEGIATAN / SUB KEGIATAN | INDIKATOR PROGRAM / KEGIATAN / SUB KEGIATAN | TARGET AKHIR PERIODE RENSTRA OPD | REALISASI CAPAIAN RENJA OPD TAHUN 2022 | PRAKIRAAN CAPAIAN TARGET RENJA OPD TAHUN 2023 | CAPAIAN KINERJA DAN KERANGKA PENDANAAN | | | | | | KELOMPOK SASARAN | PRAKIRAAN MAJU RENCANA TAHUN 2025 | | PERANGKAT DAERAH PENANGGUNG JAWAB |
|----|-----------------|--|---|--|---|---|--|---------------------|--|-------------------------|-----------|---|---------------------|--------------------------------------|---------------------|--------------------------------------|
| | | | | | | | TARGET 2024 | PAGU INDIKATIF (Rp) | LOKASI | SUMBER DANA | PRIORITAS | | | TARGET | PAGU INDIKATIF (Rp) | |
| | | | | | | | | | | | NASIONAL | DAERAH | | | | |
| 1 | 2 | 3 | 4 | 5 | 6 | 7 | 8 | 9 | 10 | 11 | 12 | 13 | 14 | 15 | 16 | 17 |
| | 1.02.02.2.02 | Penyediaan Layanan Kesehatan untuk UKM dan UKP Rujukan Tingkat Daerah Kabupaten/Kota | - | 100 % | | | - | 726.747.818,00 | | | - | PP3 - Peningkatan Kualitas Pendidikan, Kesehatan, Produktivitas dan Daya Saing Ketenagakerjaan serta Penguatan Ketahanan Kemiskinan P.D.6 Penguatan ketahanan Bencana dan kualitas lingkungan Hidup | - | - | 726.747.818,00 | PUSKESMAS BALEREJO |
| | 1.02.02.2.02.01 | Pengelolaan Pelayanan Kesehatan Ibu Hamil | | | | | | | | | | | | | | |
| | | | <i>Jumlah Ibu Hamil yang Mendapatkan Pelayanan Kesehatan Sesuai Standar</i> | 8797 Orang | | | 0 Orang | 54.817.500,00 | - Kab. Madiun, Semua Kecamatan, Semua Kel/Desa | DAK NON FISIK-BOKKB-BOK | - | PP3 - Peningkatan Kualitas Pendidikan, Kesehatan, Produktivitas dan Daya Saing Ketenagakerjaan serta Penguatan Ketahanan Kemiskinan P.D.6 Penguatan ketahanan Bencana dan kualitas lingkungan Hidup | - | 0 Orang | 54.817.500,00 | PUSKESMAS BALEREJO |
| | 1.02.02.2.02.04 | Pengelolaan Pelayanan Kesehatan Balita | | | | | | | | | | | | | | |
| | | | <i>Jumlah Balita yang Mendapatkan Pelayanan Kesehatan Sesuai Standar</i> | 40994 Orang | | | 0 Orang | 16.350.000,00 | - Kab. Madiun, Semua Kecamatan, Semua Kel/Desa | DAK NON FISIK-BOKKB-BOK | - | PP3 - Peningkatan Kualitas Pendidikan, Kesehatan, Produktivitas dan Daya Saing Ketenagakerjaan serta Penguatan Ketahanan Kemiskinan P.D.6 Penguatan ketahanan Bencana dan kualitas lingkungan Hidup | - | 0 Orang | 16.350.000,00 | PUSKESMAS BALEREJO |

| NO | KODE | URUSAN / BIDANG URUSAN / PROGRAM / KEGIATAN / SUB KEGIATAN | INDIKATOR PROGRAM / KEGIATAN / SUB KEGIATAN | TARGET AKHIR PERIODE RENSTRA OPD | REALISASI CAPAIAN RENJA OPD TAHUN 2022 | PRAKIRAAN CAPAIAN TARGET RENJA OPD TAHUN 2023 | CAPAIAN KINERJA DAN KERANGKA PENDANAAN | | | | | | KELOMPOK SASARAN | PRAKIRAAN MAJU RENCANA TAHUN 2025 | | PERANGKAT DAERAH PENANGGUNG JAWAB |
|----|-----------------|---|--|--|---|---|--|---------------------|--|-------------------------|-----------|---|---------------------|--------------------------------------|---------------------|--------------------------------------|
| | | | | | | | TARGET 2024 | PAGU INDIKATIF (Rp) | LOKASI | SUMBER DANA | PRIORITAS | | | TARGET | PAGU INDIKATIF (Rp) | |
| | | | | | | | | | | | NASIONAL | DAERAH | | | | |
| 1 | 2 | 3 | 4 | 5 | 6 | 7 | 8 | 9 | 10 | 11 | 12 | 13 | 14 | 15 | 16 | 17 |
| | 1.02.02.2.02.05 | Pengelolaan Pelayanan Kesehatan pada Usia Pendidikan Dasar | | | | | | | | | | | | | | |
| | | | <i>Jumlah Anak Usia Pendidikan Dasar yang Mendapatkan Pelayanan Kesehatan Sesuai Standar</i> | 75245 Orang | | | 0 Orang | 16.050.000,00 | - Kab. Madiun, Semua Kecamatan, Semua Kel/Desa | DAK NON FISIK-BOKKB-BOK | - | PP3 - Peningkatan Kualitas Pendidikan, Kesehatan, Produktivitas dan Daya Saing Ketenagakerjaan serta Penguatan Kemiskinan P.D.6 Penguatan ketahanan Bencana dan kualitas lingkungan Hidup | - | 0 Orang | 16.050.000,00 | PUSKESMAS BALEREJO |
| | 1.02.02.2.02.07 | Pengelolaan Pelayanan Kesehatan pada Usia Lanjut | | | | | | | | | | | | | | |
| | | | <i>Jumlah Penduduk Usia Lanjut yang Mendapatkan Pelayanan Kesehatan Sesuai Standar</i> | 97 Orang | | | 0 Orang | 24.000.000,00 | - Kab. Madiun, Semua Kecamatan, Semua Kel/Desa | DAK NON FISIK-BOKKB-BOK | - | P.D.6 Penguatan ketahanan Bencana dan kualitas lingkungan Hidup | - | 0 Orang | 24.000.000,00 | PUSKESMAS BALEREJO |
| | 1.02.02.2.02.10 | Pengelolaan Pelayanan Kesehatan Orang dengan Gangguan Jiwa Berat | | | | | | | | | | | | | | |
| | | | <i>Jumlah Orang yang Mendapatkan Pelayanan Kesehatan Orang dengan Gangguan Jiwa Berat Sesuai Standar</i> | 1,312 Orang | | | 0 Orang | 15.000.000,00 | - Kab. Madiun, Semua Kecamatan, Semua Kel/Desa | DAK NON FISIK-BOKKB-BOK | - | PP3 - Peningkatan Kualitas Pendidikan, Kesehatan, Produktivitas dan Daya Saing Ketenagakerjaan serta Penguatan Kemiskinan P.D.6 Penguatan ketahanan Bencana dan kualitas lingkungan Hidup | - | 0 Orang | 15.000.000,00 | PUSKESMAS BALEREJO |
| | 1.02.02.2.02.11 | Pengelolaan Pelayanan Kesehatan Orang Terduga Tuberkulosis | | | | | | | | | | | | | | |

| NO | KODE | URUSAN / BIDANG URUSAN / PROGRAM / KEGIATAN / SUB KEGIATAN | INDIKATOR PROGRAM / KEGIATAN / SUB KEGIATAN | TARGET AKHIR PERIODE RENSTRA OPD | REALISASI CAPAIAN RENJA OPD TAHUN 2022 | PRAKIRAAN CAPAIAN TARGET RENJA OPD TAHUN 2023 | CAPAIAN KINERJA DAN KERANGKA PENDANAAN | | | | | | KELOMPOK SASARAN | PRAKIRAAN MAJU RENCANA TAHUN 2025 | | PERANGKAT DAERAH PENANGGUNG JAWAB |
|----|-----------------|---|--|--|---|---|--|---------------------|--|-------------------------|-----------|---|---------------------|--------------------------------------|---------------------|--------------------------------------|
| | | | | | | | TARGET 2024 | PAGU INDIKATIF (Rp) | LOKASI | SUMBER DANA | PRIORITAS | | | TARGET | PAGU INDIKATIF (Rp) | |
| | | | | | | | | | | | NASIONAL | DAERAH | | | | |
| 1 | 2 | 3 | 4 | 5 | 6 | 7 | 8 | 9 | 10 | 11 | 12 | 13 | 14 | 15 | 16 | 17 |
| | | | <i>Jumlah Orang Terduga Menderita Tuberkulosis yang Mendapatkan Pelayanan Sesuai Standar</i> | 7,260 Orang | | | 0 Orang | 15.000.000,00 | - Kab. Madiun, Semua Kecamatan, Semua Kel/Desa | DAK NON FISIK-BOKKB-BOK | - | PP3 - Peningkatan Kualitas Pendidikan, Kesehatan, Produktivitas dan Daya Saing Ketenagakerjaan serta Peningkatan Kemiskinan P.D.6 Penguatan ketahanan Bencana dan kualitas lingkungan Hidup | - | 0 Orang | 15.000.000,00 | PUSKESMAS BALEREJO |
| | 1.02.02.2.02.15 | Pengelolaan Pelayanan Kesehatan Gizi Masyarakat | | | | | | | | | | | | | | |
| | | | <i>Jumlah Dokumen Hasil Pengelolaan Pelayanan Kesehatan Gizi Masyarakat</i> | 2 Dokumen | | | 0 Dokumen | 241.545.005,00 | - Kab. Madiun, Semua Kecamatan, Semua Kel/Desa | DAK NON FISIK-BOKKB-BOK | - | PP3 - Peningkatan Kualitas Pendidikan, Kesehatan, Produktivitas dan Daya Saing Ketenagakerjaan serta Peningkatan Kemiskinan P.D.6 Penguatan ketahanan Bencana dan kualitas lingkungan Hidup | - | 0 Dokumen | 241.545.005,00 | PUSKESMAS BALEREJO |
| | 1.02.02.2.02.16 | Pengelolaan Pelayanan Kesehatan Kerja dan Olahraga | | | | | | | | | | | | | | |
| | | | <i>Jumlah Dokumen Hasil Pengelolaan Pelayanan Kesehatan Kerja dan Olahraga</i> | 2 Dokumen | | | 0 Dokumen | 12.782.900,00 | - Kab. Madiun, Semua Kecamatan, Semua Kel/Desa | DAK NON FISIK-BOKKB-BOK | - | PP3 - Peningkatan Kualitas Pendidikan, Kesehatan, Produktivitas dan Daya Saing Ketenagakerjaan serta Peningkatan Kemiskinan P.D.6 Penguatan ketahanan Bencana dan kualitas lingkungan Hidup | - | 0 Dokumen | 12.782.900,00 | PUSKESMAS BALEREJO |

| NO | KODE | URUSAN / BIDANG URUSAN / PROGRAM / KEGIATAN / SUB KEGIATAN | INDIKATOR PROGRAM / KEGIATAN / SUB KEGIATAN | TARGET AKHIR PERIODE RENSTRA OPD | REALISASI CAPAIAN RENJA OPD TAHUN 2022 | PRAKIRAAN CAPAIAN TARGET RENJA OPD TAHUN 2023 | CAPAIAN KINERJA DAN KERANGKA PENDANAAN | | | | | | KELOMPOK SASARAN | PRAKIRAAN MAJU RENCANA TAHUN 2025 | | PERANGKAT DAERAH PENANGGUNG JAWAB |
|----|-----------------|---|--|--|---|---|--|---------------------|---|-----------------------------|-----------|---|---------------------|--------------------------------------|---------------------|--------------------------------------|
| | | | | | | | TARGET 2024 | PAGU INDIKATIF (Rp) | LOKASI | SUMBER DANA | PRIORITAS | | | TARGET | PAGU INDIKATIF (Rp) | |
| | | | | | | | | | | | NASIONAL | DAERAH | | | | |
| 1 | 2 | 3 | 4 | 5 | 6 | 7 | 8 | 9 | 10 | 11 | 12 | 13 | 14 | 15 | 16 | 17 |
| | 1.02.02.2.02.17 | Pengelolaan Pelayanan Kesehatan Lingkungan | | | | | | | | | | | | | | |
| | | | <i>Jumlah Dokumen Hasil Pengelolaan Pelayanan Kesehatan Lingkungan</i> | 5 Dokumen | | | 0 Dokumen | 18.300.000,00 | - Kab. Madiun, Semua Kecamatan, Semua Kel/Desa | DAK NON FISIK- BOKKB-BOK | - | PP3 - Peningkatan Kualitas Pendidikan, Kesehatan, Produktivitas dan Daya Saing Ketenagakerjaan serta Peningkatan Kemiskinan P.D.6 Penguatan ketahanan Bencana dan kualitas lingkungan Hidup | - | 0 Dokumen | 18.300.000,00 | PUSKESMAS BALEREJO |
| | 1.02.02.2.02.18 | Pengelolaan Pelayanan Promosi Kesehatan | | | | | | | | | | | | | | |
| | | | <i>Jumlah Dokumen Hasil Pengelolaan Pelayanan Promosi Kesehatan</i> | 2 Dokumen | | | 0 Dokumen | 24.755.705,00 | - Kab. Madiun, Semua Kecamatan, Semua Kel/Desa | DAK NON FISIK- BOKKB-BOK | - | PP3 - Peningkatan Kualitas Pendidikan, Kesehatan, Produktivitas dan Daya Saing Ketenagakerjaan serta Peningkatan Kemiskinan P.D.6 Penguatan ketahanan Bencana dan kualitas lingkungan Hidup | - | 0 Dokumen | 24.755.705,00 | PUSKESMAS BALEREJO |
| | 1.02.02.2.02.20 | Pengelolaan Surveilans Kesehatan | | | | | | | | | | | | | | |

| NO | KODE | URUSAN / BIDANG URUSAN / PROGRAM / KEGIATAN / SUB KEGIATAN | INDIKATOR PROGRAM / KEGIATAN / SUB KEGIATAN | TARGET AKHIR PERIODE RENSTRA OPD | REALISASI CAPAIAN RENJA OPD TAHUN 2022 | PRAKIRAAN CAPAIAN TARGET RENJA OPD TAHUN 2023 | CAPAIAN KINERJA DAN KERANGKA PENDANAAN | | | | | | KELOMPOK SASARAN | PRAKIRAAN MAJU RENCANA TAHUN 2025 | | PERANGKAT DAERAH PENANGGUNG JAWAB |
|----|-----------------|---|---|--|---|---|--|---------------------|--|-------------------------|-----------|---|---------------------|--------------------------------------|---------------------|--------------------------------------|
| | | | | | | | TARGET 2024 | PAGU INDIKATIF (Rp) | LOKASI | SUMBER DANA | PRIORITAS | | | TARGET | PAGU INDIKATIF (Rp) | |
| | | | | | | | | | | | NASIONAL | DAERAH | | | | |
| 1 | 2 | 3 | 4 | 5 | 6 | 7 | 8 | 9 | 10 | 11 | 12 | 13 | 14 | 15 | 16 | 17 |
| | | | <i>Jumlah Dokumen Hasil Pengelolaan Surveilans Kesehatan</i> | 13 Dokumen | | | 0 Dokumen | 4.500.000,00 | - Kab. Madiun, Semua Kecamatan, Semua Kel/Desa | DAK NON FISIK-BOKKB-BOK | - | PP3 - Peningkatan Kualitas Pendidikan, Kesehatan, Produktivitas dan Daya Saing Ketenagakerjaan serta Penguatan Ketahanan Kemiskinan P.D.6 Penguatan ketahanan Bencana dan kualitas lingkungan Hidup | - | 0 Dokumen | 4.500.000,00 | PUSKESMAS BALEREJO |
| | 1.02.02.2.02.25 | Pelayanan Kesehatan Penyakit Menular dan Tidak Menular | | | | | | | | | | | | | | |
| | | | <i>Jumlah Dokumen Hasil Pelayanan Kesehatan Penyakit Menular dan Tidak Menular</i> | 12 Dokumen | | | 0 Dokumen | 84.469.560,00 | - Kab. Madiun, Semua Kecamatan, Semua Kel/Desa | DAK NON FISIK-BOKKB-BOK | - | PP3 - Peningkatan Kualitas Pendidikan, Kesehatan, Produktivitas dan Daya Saing Ketenagakerjaan serta Penguatan Ketahanan Kemiskinan P.D.6 Penguatan ketahanan Bencana dan kualitas lingkungan Hidup | - | 0 Dokumen | 84.469.560,00 | PUSKESMAS BALEREJO |
| | 1.02.02.2.02.28 | Pengambilan dan Pengiriman Spesimen Penyakit Potensial KLB ke Laboratorium Rujukan/Nasional | | | | | | | | | | | | | | |
| | | | <i>Jumlah Spesimen Penyakit Potensial Kejadian Luar Biasa (KLB) ke Laboratorium Rujukan/Nasional yang Didistribusikan</i> | 34 Paket | | | 0 Paket | 1.500.000,00 | - Kab. Madiun, Semua Kecamatan, Semua Kel/Desa | DAK NON FISIK-BOKKB-BOK | - | PP3 - Peningkatan Kualitas Pendidikan, Kesehatan, Produktivitas dan Daya Saing Ketenagakerjaan serta Penguatan Ketahanan Kemiskinan P.D.6 Penguatan ketahanan Bencana dan kualitas lingkungan Hidup | - | 0 Paket | 1.500.000,00 | PUSKESMAS BALEREJO |

| NO | KODE | URUSAN / BIDANG URUSAN / PROGRAM / KEGIATAN / SUB KEGIATAN | INDIKATOR PROGRAM / KEGIATAN / SUB KEGIATAN | TARGET AKHIR PERIODE RENSTRA OPD | REALISASI CAPAIAN RENJA OPD TAHUN 2022 | PRAKIRAAN CAPAIAN TARGET RENJA OPD TAHUN 2023 | CAPAIAN KINERJA DAN KERANGKA PENDANAAN | | | | | | KELOMPOK SASARAN | PRAKIRAAN MAJU RENCANA TAHUN 2025 | | PERANGKAT DAERAH PENANGGUNG JAWAB |
|----|-----------------|--|--|--|---|---|--|----------------------|--|-------------------------|-----------|---|---------------------|--------------------------------------|----------------------|--------------------------------------|
| | | | | | | | TARGET 2024 | PAGU INDIKATIF (Rp) | LOKASI | SUMBER DANA | PRIORITAS | | | TARGET | PAGU INDIKATIF (Rp) | |
| | | | | | | | | | | | NASIONAL | DAERAH | | | | |
| 1 | 2 | 3 | 4 | 5 | 6 | 7 | 8 | 9 | 10 | 11 | 12 | 13 | 14 | 15 | 16 | 17 |
| | 1.02.02.2.02.33 | Operasional Pelayanan Puskesmas | | | | | | | | | | | | | | |
| | | | <i>Jumlah Dokumen Operasional Pelayanan Puskesmas</i> | | | | 0 Dokumen | 197.077.148,00 | - Kab. Madiun, Semua Kecamatan, Semua Kel/Desa | DAK NON FISIK-BOKKB-BOK | - | PP3 - Peningkatan Kualitas Pendidikan, Kesehatan, Produktivitas dan Daya Saing Ketenagakerjaan serta Penguatan Kemiskinan P.D.6 Penguatan ketahanan Bencana dan kualitas lingkungan Hidup | - | 0 Dokumen | 197.077.148,00 | PUSKESMAS BALEREJO |
| | 1.02.02.2.02.36 | Investigasi Awal Kejadian Tidak Diharapkan (Kejadian Ikutan Pasca Imunisasi dan Pemberian Obat Massal) | | | | | | | | | | | | | | |
| | | | <i>Jumlah Laporan Hasil Investigasi Awal Kejadian Tidak Diharapkan (Kejadian Ikutan Pasca Imunisasi dan Pemberian Obat Massal)</i> | | | | 0 Laporan | 600.000,00 | - Kab. Madiun, Semua Kecamatan, Semua Kel/Desa | DAK NON FISIK-BOKKB-BOK | - | PP3 - Peningkatan Kualitas Pendidikan, Kesehatan, Produktivitas dan Daya Saing Ketenagakerjaan serta Penguatan Kemiskinan P.D.6 Penguatan ketahanan Bencana dan kualitas lingkungan Hidup | - | 0 Laporan | 600.000,00 | PUSKESMAS BALEREJO |
| 3. | 1.02.05 | PROGRAM PEMBERDAYAAN MASYARAKAT BIDANG KESEHATAN | - | 100 persen | | | - | 33.362.700,00 | | | | | | - | 33.362.700,00 | |

| NO | KODE | URUSAN / BIDANG URUSAN / PROGRAM / KEGIATAN / SUB KEGIATAN | INDIKATOR PROGRAM / KEGIATAN / SUB KEGIATAN | TARGET AKHIR PERIODE RENSTRA OPD | REALISASI CAPAIAN RENJA OPD TAHUN 2022 | PRAKIRAAN CAPAIAN TARGET RENJA OPD TAHUN 2023 | CAPAIAN KINERJA DAN KERANGKA PENDANAAN | | | | | | KELOMPOK SASARAN | PRAKIRAAN MAJU RENCANA TAHUN 2025 | | PERANGKAT DAERAH PENANGGUNG JAWAB |
|----|--------------------|--|---|--|---|---|--|---------------------|--|-------------------------|-----------|---|---------------------|--------------------------------------|-------------------------|--------------------------------------|
| | | | | | | | TARGET 2024 | PAGU INDIKATIF (Rp) | LOKASI | SUMBER DANA | PRIORITAS | | | TARGET | PAGU INDIKATIF (Rp) | |
| | | | | | | | | | | | NASIONAL | DAERAH | | | | |
| 1 | 2 | 3 | 4 | 5 | 6 | 7 | 8 | 9 | 10 | 11 | 12 | 13 | 14 | 15 | 16 | 17 |
| | 1.02.05.2.03 | Pengembangan dan Pelaksanaan Upaya Kesehatan Bersumber Daya Masyarakat (UKBM) Tingkat Daerah Kabupaten/Kota | - | 100 % | | | - | 33.362.700,00 | | | - | PP3 - Peningkatan Kualitas Pendidikan, Kesehatan, Produktivitas dan Daya Saing Ketenagakerjaan serta Peningkatan Kemiskinan P.D.6 Penguatan ketahanan Bencana dan kualitas lingkungan Hidup | - | - | 33.362.700,00 | PUSKESMAS BALEREJO |
| | 1.02.05.2.03.01 | Bimbingan Teknis dan Supervisi Pengembangan dan Pelaksanaan Upaya Kesehatan Bersumber Daya Masyarakat (UKBM) | | | | | | | | | | | | | | |
| | | | <i>Jumlah Dokumen Hasil Bimbingan Teknis dan Supervisi Upaya Kesehatan Bersumber Daya Masyarakat (UKBM)</i> | | | | 0 Dokumen | 33.362.700,00 | - Kab. Madiun, Semua Kecamatan, Semua Kel/Desa | DAK NON FISIK-BOKKB-BOK | - | PP3 - Peningkatan Kualitas Pendidikan, Kesehatan, Produktivitas dan Daya Saing Ketenagakerjaan serta Peningkatan Kemiskinan P.D.6 Penguatan ketahanan Bencana dan kualitas lingkungan Hidup | - | 0 Dokumen | 33.362.700,00 | PUSKESMAS BALEREJO |
| | J U M L A H | | | | | | | | 3.261.030.317,00 | | | | | | 3.261.030.317,00 | |

**RENCANA KERJA ORGANISASI PERANGKAT DAERAH (RENJA OPD)
PUSKESMAS SIMO KAB. MADIUN
TAHUN 2024**

| NO | KODE | URUSAN / BIDANG URUSAN / PROGRAM / KEGIATAN / SUB KEGIATAN | INDIKATOR PROGRAM / KEGIATAN / SUB KEGIATAN | TARGET AKHIR PERIODE RENSTRA OPD | REALISASI CAPAIAN RENJA OPD TAHUN 2022 | PRAKIRAAN CAPAIAN TARGET RENJA OPD TAHUN 2023 | CAPAIAN KINERJA DAN KERANGKA PENDANAAN | | | | | KELOMPOK SASARAN | PRAKIRAAN MAJU RENCANA TAHUN 2025 | | PERANGKAT DAERAH PENANGGUNG JAWAB | |
|----|-----------------|---|---|--|---|---|--|-------------------------|--|----------------------|-----------|--|--------------------------------------|---------------------|--------------------------------------|----------------|
| | | | | | | | TARGET 2024 | PAGU INDIKATIF (Rp) | LOKASI | SUMBER DANA | PRIORITAS | | TARGET | PAGU INDIKATIF (Rp) | | |
| | | | | | | | | | | | NASIONAL | | | | | DAERAH |
| 1 | 2 | 3 | 4 | 5 | 6 | 7 | 8 | 9 | 10 | 11 | 12 | 13 | 14 | 15 | 16 | 17 |
| | | PUSKESMAS SIMO | | | | | | 1.478.701.737,00 | | | | | | | 1.478.701.737,00 | |
| | 1 | URUSAN PEMERINTAHAN WAJIB YANG BERKAITAN DENGAN PELAYANAN DASAR | | | | | | 1.478.701.737,00 | | | | | | | 1.478.701.737,00 | |
| | 1.02 | URUSAN PEMERINTAHAN BIDANG KESEHATAN | | | | | | 1.478.701.737,00 | | | | | | | 1.478.701.737,00 | |
| 1. | 1.02.01 | PROGRAM PENUNJANG URUSAN PEMERINTAHAN DAERAH KABUPATEN/KOTA | - | 60,10 nilai | | | - | 923.180.748,00 | | | | | | - | 923.180.748,00 | |
| | 1.02.01.2.10 | Peningkatan Pelayanan BLUD | - | 96,67 % | | | - | 923.180.748,00 | | | - | PP3 - Peningkatan Kualitas Pendidikan, Kesehatan, Produktivitas dan Daya Saing Ketenagakerjaan serta Penguatan Ketahanan Bencana dan kualitas lingkungan Hidup | - | - | 923.180.748,00 | PUSKESMAS SIMO |
| | 1.02.01.2.10.01 | Pelayanan dan Penunjang Pelayanan BLUD | | | | | | | | | | | | | | |
| | | | <i>Jumlah BLUD yang Menyediakan Pelayanan dan Penunjang Pelayanan</i> | 2 Unit Kerja | | | 0 Unit Kerja | 923.180.748,00 | - Kab. Madiun, Semua Kecamatan, Semua Kel/Desa | PENDAPATAN DARI BLUD | - | PP3 - Peningkatan Kualitas Pendidikan, Kesehatan, Produktivitas dan Daya Saing Ketenagakerjaan serta Penguatan Ketahanan Bencana dan kualitas lingkungan Hidup | - | 0 Unit Kerja | 923.180.748,00 | PUSKESMAS SIMO |
| 2. | 1.02.02 | PROGRAM PEMENUHAN UPAYA KESEHATAN PERORANGAN DAN UPAYA KESEHATAN MASYARAKAT | - | 10 persen | | | - | 539.834.289,00 | | | | | | - | 539.834.289,00 | |

| NO | KODE | URUSAN / BIDANG URUSAN / PROGRAM / KEGIATAN / SUB KEGIATAN | INDIKATOR PROGRAM / KEGIATAN / SUB KEGIATAN | TARGET AKHIR PERIODE RENSTRA OPD | REALISASI CAPAIAN RENJA OPD TAHUN 2022 | PRAKIRAAN CAPAIAN TARGET RENJA OPD TAHUN 2023 | CAPAIAN KINERJA DAN KERANGKA PENDANAAN | | | | | | KELOMPOK SASARAN | PRAKIRAAN MAJU RENCANA TAHUN 2025 | | PERANGKAT DAERAH PENANGGUNG JAWAB |
|----|-----------------|--|---|--|---|---|--|---------------------|--|-------------------------|-----------|---|---------------------|--------------------------------------|---------------------|--------------------------------------|
| | | | | | | | TARGET 2024 | PAGU INDIKATIF (Rp) | LOKASI | SUMBER DANA | PRIORITAS | | | TARGET | PAGU INDIKATIF (Rp) | |
| | | | | | | | | | | | NASIONAL | DAERAH | | | | |
| 1 | 2 | 3 | 4 | 5 | 6 | 7 | 8 | 9 | 10 | 11 | 12 | 13 | 14 | 15 | 16 | 17 |
| | 1.02.02.2.02 | Penyediaan Layanan Kesehatan untuk UKM dan UKP Rujukan Tingkat Daerah Kabupaten/Kota | - | 100 % | | | - | 539.834.289,00 | | | - | PP3 - Peningkatan Kualitas Pendidikan, Kesehatan, Produktivitas dan Daya Saing Ketenagakerjaan serta Peningkatan Kemiskinan P.D.6 Penguatan ketahanan Bencana dan kualitas lingkungan Hidup | - | - | 539.834.289,00 | PUSKESMAS SIMO |
| | 1.02.02.2.02.01 | Pengelolaan Pelayanan Kesehatan Ibu Hamil | | | | | | | | | | | | | | |
| | | | <i>Jumlah Ibu Hamil yang Mendapatkan Pelayanan Kesehatan Sesuai Standar</i> | 8797 Orang | | | 0 Orang | 46.018.800,00 | - Kab. Madiun, Semua Kecamatan, Semua Kel/Desa | DAK NON FISIK-BOKKB-BOK | - | PP3 - Peningkatan Kualitas Pendidikan, Kesehatan, Produktivitas dan Daya Saing Ketenagakerjaan serta Peningkatan Kemiskinan P.D.6 Penguatan ketahanan Bencana dan kualitas lingkungan Hidup | - | 0 Orang | 46.018.800,00 | PUSKESMAS SIMO |
| | 1.02.02.2.02.04 | Pengelolaan Pelayanan Kesehatan Balita | | | | | | | | | | | | | | |
| | | | <i>Jumlah Balita yang Mendapatkan Pelayanan Kesehatan Sesuai Standar</i> | 40994 Orang | | | 0 Orang | 55.525.500,00 | - Kab. Madiun, Semua Kecamatan, Semua Kel/Desa | DAK NON FISIK-BOKKB-BOK | - | PP3 - Peningkatan Kualitas Pendidikan, Kesehatan, Produktivitas dan Daya Saing Ketenagakerjaan serta Peningkatan Kemiskinan P.D.6 Penguatan ketahanan Bencana dan kualitas lingkungan Hidup | - | 0 Orang | 55.525.500,00 | PUSKESMAS SIMO |

| NO | KODE | URUSAN / BIDANG URUSAN / PROGRAM / KEGIATAN / SUB KEGIATAN | INDIKATOR PROGRAM / KEGIATAN / SUB KEGIATAN | TARGET AKHIR PERIODE RENSTRA OPD | REALISASI CAPAIAN RENJA OPD TAHUN 2022 | PRAKIRAAN CAPAIAN TARGET RENJA OPD TAHUN 2023 | CAPAIAN KINERJA DAN KERANGKA PENDANAAN | | | | | | KELOMPOK SASARAN | PRAKIRAAN MAJU RENCANA TAHUN 2025 | | PERANGKAT DAERAH PENANGGUNG JAWAB |
|----|-----------------|---|--|--|---|---|--|---------------------|--|-------------------------|-----------|---|---------------------|--------------------------------------|---------------------|--------------------------------------|
| | | | | | | | TARGET 2024 | PAGU INDIKATIF (Rp) | LOKASI | SUMBER DANA | PRIORITAS | | | TARGET | PAGU INDIKATIF (Rp) | |
| | | | | | | | | | | | NASIONAL | DAERAH | | | | |
| 1 | 2 | 3 | 4 | 5 | 6 | 7 | 8 | 9 | 10 | 11 | 12 | 13 | 14 | 15 | 16 | 17 |
| | 1.02.02.2.02.05 | Pengelolaan Pelayanan Kesehatan pada Usia Pendidikan Dasar | | | | | | | | | | | | | | |
| | | | <i>Jumlah Anak Usia Pendidikan Dasar yang Mendapatkan Pelayanan Kesehatan Sesuai Standar</i> | 75245 Orang | | | 0 Orang | 8.395.950,00 | - Kab. Madiun, Semua Kecamatan, Semua Kel/Desa | DAK NON FISIK-BOKKB-BOK | - | PP3 - Peningkatan Kualitas Pendidikan, Kesehatan, Produktivitas dan Daya Saing Ketahanan serta Penguatan Kemiskinan P.D.6 Penguatan ketahanan Bencana dan kualitas lingkungan Hidup | - | 0 Orang | 8.395.950,00 | PUSKESMAS SIMO |
| | 1.02.02.2.02.07 | Pengelolaan Pelayanan Kesehatan pada Usia Lanjut | | | | | | | | | | | | | | |
| | | | <i>Jumlah Penduduk Usia Lanjut yang Mendapatkan Pelayanan Kesehatan Sesuai Standar</i> | 97 Orang | | | 0 Orang | 23.400.000,00 | - Kab. Madiun, Semua Kecamatan, Semua Kel/Desa | DAK NON FISIK-BOKKB-BOK | - | PP3 - Peningkatan Kualitas Pendidikan, Kesehatan, Produktivitas dan Daya Saing Ketahanan serta Penguatan Kemiskinan P.D.6 Penguatan ketahanan Bencana dan kualitas lingkungan Hidup | - | 0 Orang | 23.400.000,00 | PUSKESMAS SIMO |
| | 1.02.02.2.02.08 | Pengelolaan Pelayanan Kesehatan Penderita Hipertensi | | | | | | | | | | | | | | |

| NO | KODE | URUSAN / BIDANG URUSAN / PROGRAM / KEGIATAN / SUB KEGIATAN | INDIKATOR PROGRAM / KEGIATAN / SUB KEGIATAN | TARGET AKHIR PERIODE RENSTRA OPD | REALISASI CAPAIAN RENJA OPD TAHUN 2022 | PRAKIRAAN CAPAIAN TARGET RENJA OPD TAHUN 2023 | CAPAIAN KINERJA DAN KERANGKA PENDANAAN | | | | | | KELOMPOK SASARAN | PRAKIRAAN MAJU RENCANA TAHUN 2025 | | PERANGKAT DAERAH PENANGGUNG JAWAB |
|----|-----------------|---|--|--|---|---|--|---------------------|--|-------------------------|-----------|---|---------------------|--------------------------------------|---------------------|--------------------------------------|
| | | | | | | | TARGET 2024 | PAGU INDIKATIF (Rp) | LOKASI | SUMBER DANA | PRIORITAS | | | TARGET | PAGU INDIKATIF (Rp) | |
| | | | | | | | | | | | NASIONAL | DAERAH | | | | |
| 1 | 2 | 3 | 4 | 5 | 6 | 7 | 8 | 9 | 10 | 11 | 12 | 13 | 14 | 15 | 16 | 17 |
| | | | <i>Jumlah Penderita Hipertensi yang Mendapatkan Pelayanan Kesehatan Sesuai Standar</i> | 239,829 Orang | | | 0 Orang | 33.588.000,00 | - Kab. Madiun, Semua Kecamatan, Semua Kel/Desa | DAK NON FISIK-BOKKB-BOK | - | PP3 - Peningkatan Kualitas Pendidikan, Kesehatan, Produktivitas dan Daya Saing Ketenagakerjaan serta Penguatan Ketahanan Kemiskinan P.D.6 Penguatan ketahanan Bencana dan kualitas lingkungan Hidup | - | 0 Orang | 33.588.000,00 | PUSKESMAS SIMO |
| | 1.02.02.2.02.10 | Pengelolaan Pelayanan Kesehatan Orang dengan Gangguan Jiwa Berat | | | | | | | | | | | | | | |
| | | | <i>Jumlah Orang yang Mendapatkan Pelayanan Kesehatan Orang dengan Gangguan Jiwa Berat Sesuai Standar</i> | 1,312 Orang | | | 0 Orang | 6.600.000,00 | - Kab. Madiun, Semua Kecamatan, Semua Kel/Desa | DAK NON FISIK-BOKKB-BOK | - | PP3 - Peningkatan Kualitas Pendidikan, Kesehatan, Produktivitas dan Daya Saing Ketenagakerjaan serta Penguatan Ketahanan Kemiskinan P.D.6 Penguatan ketahanan Bencana dan kualitas lingkungan Hidup | - | 0 Orang | 6.600.000,00 | PUSKESMAS SIMO |
| | 1.02.02.2.02.12 | Pengelolaan Pelayanan Kesehatan Orang dengan Risiko Terinfeksi HIV | | | | | | | | | | | | | | |
| | | | <i>Jumlah Orang Terduga Menderita HIV yang Mendapatkan Pelayanan Sesuai Standar</i> | 9090 Orang | | | 0 Orang | 975.000,00 | - Kab. Madiun, Semua Kecamatan, Semua Kel/Desa | DAK NON FISIK-BOKKB-BOK | - | PP3 - Peningkatan Kualitas Pendidikan, Kesehatan, Produktivitas dan Daya Saing Ketenagakerjaan serta Penguatan Ketahanan Kemiskinan P.D.6 Penguatan ketahanan Bencana dan kualitas lingkungan Hidup | - | 0 Orang | 975.000,00 | PUSKESMAS SIMO |

| NO | KODE | URUSAN / BIDANG URUSAN / PROGRAM / KEGIATAN / SUB KEGIATAN | INDIKATOR PROGRAM / KEGIATAN / SUB KEGIATAN | TARGET AKHIR PERIODE RENSTRA OPD | REALISASI CAPAIAN RENJA OPD TAHUN 2022 | PRAKIRAAN CAPAIAN TARGET RENJA OPD TAHUN 2023 | CAPAIAN KINERJA DAN KERANGKA PENDANAAN | | | | | | KELOMPOK SASARAN | PRAKIRAAN MAJU RENCANA TAHUN 2025 | | PERANGKAT DAERAH PENANGGUNG JAWAB |
|----|-----------------|--|---|--|---|---|--|---------------------|--|-------------------------|-----------|---|---------------------|--------------------------------------|---------------------|--------------------------------------|
| | | | | | | | TARGET 2024 | PAGU INDIKATIF (Rp) | LOKASI | SUMBER DANA | PRIORITAS | | | TARGET | PAGU INDIKATIF (Rp) | |
| | | | | | | | | | | | NASIONAL | DAERAH | | | | |
| 1 | 2 | 3 | 4 | 5 | 6 | 7 | 8 | 9 | 10 | 11 | 12 | 13 | 14 | 15 | 16 | 17 |
| | 1.02.02.2.02.13 | Pengelolaan Pelayanan Kesehatan bagi Penduduk pada Kondisi Kejadian Luar Biasa (KLB) | | | | | | | | | | | | | | |
| | | | <i>Jumlah Dokumen Hasil Pengelolaan Pelayanan Kesehatan bagi Penduduk pada Kondisi Kejadian Luar Biasa (KLB) Sesuai Standar</i> | 7 Dokumen | | | 0 Dokumen | 675.000,00 | - Kab. Madiun, Semua Kecamatan, Semua Kel/Desa | DAK NON FISIK-BOKKB-BOK | - | PP3 - Peningkatan Kualitas Pendidikan, Kesehatan, Produktivitas dan Daya Saing Ketenagakerjaan serta Penguatan Kemiskinan P.D.6 Penguatan ketahanan Bencana dan kualitas lingkungan Hidup | - | 0 Dokumen | 675.000,00 | PUSKESMAS SIMO |
| | 1.02.02.2.02.15 | Pengelolaan Pelayanan Kesehatan Gizi Masyarakat | | | | | | | | | | | | | | |
| | | | <i>Jumlah Dokumen Hasil Pengelolaan Pelayanan Kesehatan Gizi Masyarakat</i> | 2 Dokumen | | | 0 Dokumen | 193.513.204,00 | - Kab. Madiun, Semua Kecamatan, Semua Kel/Desa | DAK NON FISIK-BOKKB-BOK | - | PP3 - Peningkatan Kualitas Pendidikan, Kesehatan, Produktivitas dan Daya Saing Ketenagakerjaan serta Penguatan Kemiskinan P.D.6 Penguatan ketahanan Bencana dan kualitas lingkungan Hidup | - | 0 Dokumen | 193.513.204,00 | PUSKESMAS SIMO |
| | 1.02.02.2.02.16 | Pengelolaan Pelayanan Kesehatan Kerja dan Olahraga | | | | | | | | | | | | | | |

| NO | KODE | URUSAN / BIDANG URUSAN / PROGRAM / KEGIATAN / SUB KEGIATAN | INDIKATOR PROGRAM / KEGIATAN / SUB KEGIATAN | TARGET AKHIR PERIODE RENSTRA OPD | REALISASI CAPAIAN RENJA OPD TAHUN 2022 | PRAKIRAAN CAPAIAN TARGET RENJA OPD TAHUN 2023 | CAPAIAN KINERJA DAN KERANGKA PENDANAAN | | | | | | KELOMPOK SASARAN | PRAKIRAAN MAJU RENCANA TAHUN 2025 | | PERANGKAT DAERAH PENANGGUNG JAWAB |
|----|-----------------|---|--|--|---|---|--|---------------------|--|-------------------------|-----------|---|---------------------|--------------------------------------|---------------------|--------------------------------------|
| | | | | | | | TARGET 2024 | PAGU INDIKATIF (Rp) | LOKASI | SUMBER DANA | PRIORITAS | | | TARGET | PAGU INDIKATIF (Rp) | |
| | | | | | | | | | | | NASIONAL | DAERAH | | | | |
| 1 | 2 | 3 | 4 | 5 | 6 | 7 | 8 | 9 | 10 | 11 | 12 | 13 | 14 | 15 | 16 | 17 |
| | | | <i>Jumlah Dokumen Hasil Pengelolaan Pelayanan Kesehatan Kerja dan Olahraga</i> | 2 Dokumen | | | 0 Dokumen | 7.710.300,00 | - Kab. Madiun, Semua Kecamatan, Semua Kel/Desa | DAK NON FISIK-BOKKB-BOK | - | PP3 - Peningkatan Kualitas Pendidikan, Kesehatan, Produktivitas dan Daya Saing Ketenagakerjaan serta Peningkatan Kemiskinan P.D.6 Penguatan ketahanan Bencana dan kualitas lingkungan Hidup | - | 0 Dokumen | 7.710.300,00 | PUSKESMAS SIMO |
| | 1.02.02.2.02.17 | Pengelolaan Pelayanan Kesehatan Lingkungan | | | | | | | | | | | | | | |
| | | | <i>Jumlah Dokumen Hasil Pengelolaan Pelayanan Kesehatan Lingkungan</i> | 5 Dokumen | | | 0 Dokumen | 2.625.000,00 | - Kab. Madiun, Semua Kecamatan, Semua Kel/Desa | DAK NON FISIK-BOKKB-BOK | - | PP3 - Peningkatan Kualitas Pendidikan, Kesehatan, Produktivitas dan Daya Saing Ketenagakerjaan serta Peningkatan Kemiskinan P.D.6 Penguatan ketahanan Bencana dan kualitas lingkungan Hidup | - | 0 Dokumen | 2.625.000,00 | PUSKESMAS SIMO |
| | 1.02.02.2.02.18 | Pengelolaan Pelayanan Promosi Kesehatan | | | | | | | | | | | | | | |
| | | | <i>Jumlah Dokumen Hasil Pengelolaan Pelayanan Promosi Kesehatan</i> | 2 Dokumen | | | 0 Dokumen | 7.039.500,00 | - Kab. Madiun, Semua Kecamatan, Semua Kel/Desa | DAK NON FISIK-BOKKB-BOK | - | PP3 - Peningkatan Kualitas Pendidikan, Kesehatan, Produktivitas dan Daya Saing Ketenagakerjaan serta Peningkatan Kemiskinan P.D.6 Penguatan ketahanan Bencana dan kualitas lingkungan Hidup | - | 0 Dokumen | 7.039.500,00 | PUSKESMAS SIMO |

| NO | KODE | URUSAN / BIDANG URUSAN / PROGRAM / KEGIATAN / SUB KEGIATAN | INDIKATOR PROGRAM / KEGIATAN / SUB KEGIATAN | TARGET AKHIR PERIODE RENSTRA OPD | REALISASI CAPAIAN RENJA OPD TAHUN 2022 | PRAKIRAAN CAPAIAN TARGET RENJA OPD TAHUN 2023 | CAPAIAN KINERJA DAN KERANGKA PENDANAAN | | | | | | KELOMPOK SASARAN | PRAKIRAAN MAJU RENCANA TAHUN 2025 | | PERANGKAT DAERAH PENANGGUNG JAWAB |
|----|-----------------|---|--|--|---|---|--|---------------------|---|-----------------------------|-----------|---|---------------------|--------------------------------------|---------------------|--------------------------------------|
| | | | | | | | TARGET 2024 | PAGU INDIKATIF (Rp) | LOKASI | SUMBER DANA | PRIORITAS | | | TARGET | PAGU INDIKATIF (Rp) | |
| | | | | | | | | | | | NASIONAL | DAERAH | | | | |
| 1 | 2 | 3 | 4 | 5 | 6 | 7 | 8 | 9 | 10 | 11 | 12 | 13 | 14 | 15 | 16 | 17 |
| | 1.02.02.2.02.20 | Pengelolaan Surveilans Kesehatan | | | | | | | | | | | | | | |
| | | | <i>Jumlah Dokumen Hasil Pengelolaan Surveilans Kesehatan</i> | 13 Dokumen | | | 0 Dokumen | 2.248.605,00 | - Kab. Madiun, Semua Kecamatan, Semua Kel/Desa | DAK NON FISIK- BOKKB-BOK | - | PP3 - Peningkatan Kualitas Pendidikan, Kesehatan, Produktivitas dan Daya Saing Ketenagakerjaan serta Peningkatan Kemiskinan P.D.6 Penguatan ketahanan Bencana dan kualitas lingkungan Hidup | - | 0 Dokumen | 2.248.605,00 | PUSKESMAS SIMO |
| | 1.02.02.2.02.25 | Pelayanan Kesehatan Penyakit Menular dan Tidak Menular | | | | | | | | | | | | | | |
| | | | <i>Jumlah Dokumen Hasil Pelayanan Kesehatan Penyakit Menular dan Tidak Menular</i> | 12 Dokumen | | | 0 Dokumen | 50.574.000,00 | - Kab. Madiun, Semua Kecamatan, Semua Kel/Desa | DAK NON FISIK- BOKKB-BOK | - | PP3 - Peningkatan Kualitas Pendidikan, Kesehatan, Produktivitas dan Daya Saing Ketenagakerjaan serta Peningkatan Kemiskinan P.D.6 Penguatan ketahanan Bencana dan kualitas lingkungan Hidup | - | 0 Dokumen | 50.574.000,00 | PUSKESMAS SIMO |
| | 1.02.02.2.02.28 | Pengambilan dan Pengiriman Spesimen Penyakit Potensial KLB ke Laboratorium Rujukan/Nasional | | | | | | | | | | | | | | |

| NO | KODE | URUSAN / BIDANG URUSAN / PROGRAM / KEGIATAN / SUB KEGIATAN | INDIKATOR PROGRAM / KEGIATAN / SUB KEGIATAN | TARGET AKHIR PERIODE RENSTRA OPD | REALISASI CAPAIAN RENJA OPD TAHUN 2022 | PRAKIRAAN CAPAIAN TARGET RENJA OPD TAHUN 2023 | CAPAIAN KINERJA DAN KERANGKA PENDANAAN | | | | | KELOMPOK SASARAN | PRAKIRAAN MAJU RENCANA TAHUN 2025 | | PERANGKAT DAERAH PENANGGUNG JAWAB | |
|----|-----------------|--|--|--|---|---|--|---------------------|--|-------------------------|-----------|---|--------------------------------------|---------------------|--------------------------------------|----------------|
| | | | | | | | TARGET 2024 | PAGU INDIKATIF (Rp) | LOKASI | SUMBER DANA | PRIORITAS | | TARGET | PAGU INDIKATIF (Rp) | | |
| | | | | | | | | | | | NASIONAL | | | | | DAERAH |
| 1 | 2 | 3 | 4 | 5 | 6 | 7 | 8 | 9 | 10 | 11 | 12 | 13 | 14 | 15 | 16 | 17 |
| | | | <i>Jumlah Spesimen Penyakit Potensial Kejadian Luar Biasa (KLB) ke Laboratorium Rujukan/Nasional yang Didistribusikan</i> | 34 Paket | | | 0 Paket | 375.000,00 | - Kab. Madiun, Semua Kecamatan, Semua Kel/Desa | DAK NON FISIK-BOKKB-BOK | - | PP3 - Peningkatan Kualitas Pendidikan, Kesehatan, Produktivitas dan Daya Saing Ketenagakerjaan serta Peningkatan Kemiskinan P.D.6 Penguatan ketahanan Bencana dan kualitas lingkungan Hidup | - | 0 Paket | 375.000,00 | PUSKESMAS SIMO |
| | 1.02.02.2.02.33 | Operasional Pelayanan Puskesmas | | | | | | | | | | | | | | |
| | | | <i>Jumlah Dokumen Operasional Pelayanan Puskesmas</i> | | | | 0 Dokumen | 97.270.430,00 | - Kab. Madiun, Semua Kecamatan, Semua Kel/Desa | DAK NON FISIK-BOKKB-BOK | - | PP3 - Peningkatan Kualitas Pendidikan, Kesehatan, Produktivitas dan Daya Saing Ketenagakerjaan serta Peningkatan Kemiskinan P.D.6 Penguatan ketahanan Bencana dan kualitas lingkungan Hidup | - | 0 Dokumen | 97.270.430,00 | PUSKESMAS SIMO |
| | 1.02.02.2.02.36 | Investigasi Awal Kejadian Tidak Diharapkan (Kejadian Ikutan Pasca Imunisasi dan Pemberian Obat Massal) | | | | | | | | | | | | | | |
| | | | <i>Jumlah Laporan Hasil Investigasi Awal Kejadian Tidak Diharapkan (Kejadian Ikutan Pasca Imunisasi dan Pemberian Obat Massal)</i> | | | | 0 Laporan | 300.000,00 | - Kab. Madiun, Semua Kecamatan, Semua Kel/Desa | DAK NON FISIK-BOKKB-BOK | - | PP3 - Peningkatan Kualitas Pendidikan, Kesehatan, Produktivitas dan Daya Saing Ketenagakerjaan serta Peningkatan Kemiskinan P.D.6 Penguatan ketahanan Bencana dan kualitas lingkungan Hidup | - | 0 Laporan | 300.000,00 | PUSKESMAS SIMO |

| NO | KODE | URUSAN / BIDANG URUSAN / PROGRAM / KEGIATAN / SUB KEGIATAN | INDIKATOR PROGRAM / KEGIATAN / SUB KEGIATAN | TARGET AKHIR PERIODE RENSTRA OPD | REALISASI CAPAIAN RENJA OPD TAHUN 2022 | PRAKIRAAN CAPAIAN TARGET RENJA OPD TAHUN 2023 | CAPAIAN KINERJA DAN KERANGKA PENDANAAN | | | | | KELOMPOK SASARAN | PRAKIRAAN MAJU RENCANA TAHUN 2025 | | PERANGKAT DAERAH PENANGGUNG JAWAB | |
|----|-----------------|--|---|--|---|---|--|---------------------|--|-------------------------|-----------|---|--------------------------------------|---------------------|--------------------------------------|----------------|
| | | | | | | | TARGET 2024 | PAGU INDIKATIF (Rp) | LOKASI | SUMBER DANA | PRIORITAS | | TARGET | PAGU INDIKATIF (Rp) | | |
| | | | | | | | | | | | NASIONAL | | | | | DAERAH |
| 1 | 2 | 3 | 4 | 5 | 6 | 7 | 8 | 9 | 10 | 11 | 12 | 13 | 14 | 15 | 16 | 17 |
| | 1.02.02.2.02.40 | Pengelolaan pelayanan kesehatan orang dengan Tuberkulosis | | | | | | | | | | | | | | |
| | | | <i>Jumlah orang dengan Tuberkulosis yang mendapatkan pelayanan kesehatan sesuai standar</i> | | | | 0 Orang | 3.000.000,00 | - Kab. Madiun, Semua Kecamatan, Semua Kel/Desa | DAK NON FISIK-BOKKB-BOK | - | PP3 - Peningkatan Kualitas Pendidikan, Kesehatan, Produktivitas dan Daya Saing Ketenagakerjaan serta Penguatan Kemiskinan P.D.6 Penguatan ketahanan Bencana dan kualitas lingkungan Hidup | - | 0 Orang | 3.000.000,00 | PUSKESMAS SIMO |
| 3. | 1.02.05 | PROGRAM PEMBERDAYAAN MASYARAKAT BIDANG KESEHATAN | - | 100 persen | | | - | 15.686.700,00 | | | | | | - | 15.686.700,00 | |
| | 1.02.05.2.03 | Pengembangan dan Pelaksanaan Upaya Kesehatan Bersumber Daya Masyarakat (UKBM) Tingkat Daerah Kabupaten/Kota | - | 100 % | | | - | 15.686.700,00 | | | - | PP3 - Peningkatan Kualitas Pendidikan, Kesehatan, Produktivitas dan Daya Saing Ketenagakerjaan serta Penguatan Kemiskinan P.D.6 Penguatan ketahanan Bencana dan kualitas lingkungan Hidup | - | - | 15.686.700,00 | PUSKESMAS SIMO |
| | 1.02.05.2.03.01 | Bimbingan Teknis dan Supervisi Pengembangan dan Pelaksanaan Upaya Kesehatan Bersumber Daya Masyarakat (UKBM) | | | | | | | | | | | | | | |

| NO | KODE | URUSAN / BIDANG URUSAN / PROGRAM / KEGIATAN / SUB KEGIATAN | INDIKATOR PROGRAM / KEGIATAN / SUB KEGIATAN | TARGET AKHIR PERIODE RENSTRA OPD | REALISASI CAPAIAN RENJA OPD TAHUN 2022 | PRAKIRAAN CAPAIAN TARGET RENJA OPD TAHUN 2023 | CAPAIAN KINERJA DAN KERANGKA PENDANAAN | | | | | KELOMPOK SASARAN | PRAKIRAAN MAJU RENCANA TAHUN 2025 | | PERANGKAT DAERAH PENANGGUNG JAWAB | |
|--------------------|------|---|---|--|---|---|--|-------------------------|---|-----------------------------|-----------|--|--------------------------------------|---------------------|--------------------------------------|----------------|
| | | | | | | | TARGET 2024 | PAGU INDIKATIF (Rp) | LOKASI | SUMBER DANA | PRIORITAS | | TARGET | PAGU INDIKATIF (Rp) | | |
| | | | | | | | | | | | NASIONAL | | | | | DAERAH |
| 1 | 2 | 3 | 4 | 5 | 6 | 7 | 8 | 9 | 10 | 11 | 12 | 13 | 14 | 15 | 16 | 17 |
| | | | <i>Jumlah Dokumen Hasil Bimbingan Teknis dan Supervisi Upaya Kesehatan Bersumber Daya Masyarakat (UKBM)</i> | | | | 0 Dokumen | 15.686.700,00 | - Kab. Madiun, Semua Kecamatan, Semua Kel/Desa | DAK NON FISIK- BOKKB-BOK | - | PP3 - Peningkatan Kualitas Pendidikan, Kesehatan, Produktivitas dan Daya Saing Ketenagakerjaan serta Pengentasan Kemiskinan P.D.6 Penguatan ketahanan Bencana dan kualitas lingkungan Hidup | - | 0 Dokumen | 15.686.700,00 | PUSKESMAS SIMO |
| J U M L A H | | | | | | | | 1.478.701.737,00 | | | | | | | 1.478.701.737,00 | |

**RENCANA KERJA ORGANISASI PERANGKAT DAERAH (RENJA OPD)
PUSKESMAS MADIUN KAB. MADIUN
TAHUN 2024**

| NO | KODE | URUSAN / BIDANG URUSAN / PROGRAM / KEGIATAN / SUB KEGIATAN | INDIKATOR PROGRAM / KEGIATAN / SUB KEGIATAN | TARGET AKHIR PERIODE RENSTRA OPD | REALISASI CAPAIAN RENJA OPD TAHUN 2022 | PRAKIRAAN CAPAIAN TARGET RENJA OPD TAHUN 2023 | CAPAIAN KINERJA DAN KERANGKA PENDANAAN | | | | | KELOMPOK SASARAN | PRAKIRAAN MAJU RENCANA TAHUN 2025 | | PERANGKAT DAERAH PENANGGUNG JAWAB | |
|----|-----------------|---|---|--|---|---|--|-------------------------|--|----------------------|-----------|--|--------------------------------------|---------------------|--------------------------------------|------------------|
| | | | | | | | TARGET 2024 | PAGU INDIKATIF (Rp) | LOKASI | SUMBER DANA | PRIORITAS | | TARGET | PAGU INDIKATIF (Rp) | | |
| | | | | | | | | | | | NASIONAL | | | | | DAERAH |
| 1 | 2 | 3 | 4 | 5 | 6 | 7 | 8 | 9 | 10 | 11 | 12 | 13 | 14 | 15 | 16 | 17 |
| | | PUSKESMAS MADIUN | | | | | | 1.351.424.100,00 | | | | | | | 1.351.424.100,00 | |
| | 1 | URUSAN PEMERINTAHAN WAJIB YANG BERKAITAN DENGAN PELAYANAN DASAR | | | | | | 1.351.424.100,00 | | | | | | | 1.351.424.100,00 | |
| | 1.02 | URUSAN PEMERINTAHAN BIDANG KESEHATAN | | | | | | 1.351.424.100,00 | | | | | | | 1.351.424.100,00 | |
| 1. | 1.02.01 | PROGRAM PENUNJANG URUSAN PEMERINTAHAN DAERAH KABUPATEN/KOTA | - | 60,10 nilai | | | - | 704.023.249,00 | | | | | | - | 704.023.249,00 | |
| | 1.02.01.2.10 | Peningkatan Pelayanan BLUD | - | 92 % | | | - | 704.023.249,00 | | | - | PP3 - Peningkatan Kualitas Pendidikan, Kesehatan, Produktivitas dan Daya Saing Ketenagakerjaan serta Penguatan Ketahanan Bencana dan kualitas lingkungan Hidup | - | - | 704.023.249,00 | PUSKESMAS MADIUN |
| | 1.02.01.2.10.01 | Pelayanan dan Penunjang Pelayanan BLUD | | | | | | | | | | | | | | |
| | | | <i>Jumlah BLUD yang Menyediakan Pelayanan dan Penunjang Pelayanan</i> | 2 Unit Kerja | | | 0 Unit Kerja | 704.023.249,00 | - Kab. Madiun, Semua Kecamatan, Semua Kel/Desa | PENDAPATAN DARI BLUD | - | PP3 - Peningkatan Kualitas Pendidikan, Kesehatan, Produktivitas dan Daya Saing Ketenagakerjaan serta Penguatan Ketahanan Bencana dan kualitas lingkungan Hidup | - | 0 Unit Kerja | 704.023.249,00 | PUSKESMAS MADIUN |
| 2. | 1.02.02 | PROGRAM PEMENUHAN UPAYA KESEHATAN PERORANGAN DAN UPAYA KESEHATAN MASYARAKAT | - | 10 persen | | | - | 622.213.946,00 | | | | | | - | 622.213.946,00 | |

| NO | KODE | URUSAN / BIDANG URUSAN / PROGRAM / KEGIATAN / SUB KEGIATAN | INDIKATOR PROGRAM / KEGIATAN / SUB KEGIATAN | TARGET AKHIR PERIODE RENSTRA OPD | REALISASI CAPAIAN RENJA OPD TAHUN 2022 | PRAKIRAAN CAPAIAN TARGET RENJA OPD TAHUN 2023 | CAPAIAN KINERJA DAN KERANGKA PENDANAAN | | | | | | KELOMPOK SASARAN | PRAKIRAAN MAJU RENCANA TAHUN 2025 | | PERANGKAT DAERAH PENANGGUNG JAWAB |
|----|-----------------|--|---|----------------------------------|--|---|--|---------------------|--|-------------------------|-----------|---|------------------|-----------------------------------|---------------------|-----------------------------------|
| | | | | | | | TARGET 2024 | PAGU INDIKATIF (Rp) | LOKASI | SUMBER DANA | PRIORITAS | | | TARGET | PAGU INDIKATIF (Rp) | |
| | | | | | | | | | | | NASIONAL | DAERAH | | | | |
| 1 | 2 | 3 | 4 | 5 | 6 | 7 | 8 | 9 | 10 | 11 | 12 | 13 | 14 | 15 | 16 | 17 |
| | 1.02.02.2.02 | Penyediaan Layanan Kesehatan untuk UKM dan UKP Rujukan Tingkat Daerah Kabupaten/Kota | - | 100 % | | | - | 622.213.946,00 | | | - | PP3 - Peningkatan Kualitas Pendidikan, Kesehatan, Produktivitas dan Daya Saing Ketenagakerjaan serta Penguatan Ketahanan Kemiskinan P.D.6 Penguatan ketahanan Bencana dan kualitas lingkungan Hidup | - | - | 622.213.946,00 | PUSKESMAS MADIUN |
| | 1.02.02.2.02.01 | Pengelolaan Pelayanan Kesehatan Ibu Hamil | | | | | | | | | | | | | | |
| | | | <i>Jumlah Ibu Hamil yang Mendapatkan Pelayanan Kesehatan Sesuai Standar</i> | 8797 Orang | | | 0 Orang | 50.744.700,00 | - Kab. Madiun, Semua Kecamatan, Semua Kel/Desa | DAK NON FISIK-BOKKB-BOK | - | PP3 - Peningkatan Kualitas Pendidikan, Kesehatan, Produktivitas dan Daya Saing Ketenagakerjaan serta Penguatan Ketahanan Kemiskinan P.D.6 Penguatan ketahanan Bencana dan kualitas lingkungan Hidup | - | 0 Orang | 50.744.700,00 | PUSKESMAS MADIUN |
| | 1.02.02.2.02.04 | Pengelolaan Pelayanan Kesehatan Balita | | | | | | | | | | | | | | |
| | | | <i>Jumlah Balita yang Mendapatkan Pelayanan Kesehatan Sesuai Standar</i> | 40994 Orang | | | 0 Orang | 2.700.000,00 | - Kab. Madiun, Semua Kecamatan, Semua Kel/Desa | DAK NON FISIK-BOKKB-BOK | - | PP3 - Peningkatan Kualitas Pendidikan, Kesehatan, Produktivitas dan Daya Saing Ketenagakerjaan serta Penguatan Ketahanan Kemiskinan P.D.6 Penguatan ketahanan Bencana dan kualitas lingkungan Hidup | - | 0 Orang | 2.700.000,00 | PUSKESMAS MADIUN |

| NO | KODE | URUSAN / BIDANG URUSAN / PROGRAM / KEGIATAN / SUB KEGIATAN | INDIKATOR PROGRAM / KEGIATAN / SUB KEGIATAN | TARGET AKHIR PERIODE RENSTRA OPD | REALISASI CAPAIAN RENJA OPD TAHUN 2022 | PRAKIRAAN CAPAIAN TARGET RENJA OPD TAHUN 2023 | CAPAIAN KINERJA DAN KERANGKA PENDANAAN | | | | | KELOMPOK SASARAN | PRAKIRAAN MAJU RENCANA TAHUN 2025 | | PERANGKAT DAERAH PENANGGUNG JAWAB | |
|----|-----------------|---|--|--|---|---|--|---------------------|--|-------------------------|-----------|--|--------------------------------------|---------------------|--------------------------------------|------------------|
| | | | | | | | TARGET 2024 | PAGU INDIKATIF (Rp) | LOKASI | SUMBER DANA | PRIORITAS | | TARGET | PAGU INDIKATIF (Rp) | | |
| | | | | | | | | | | | NASIONAL | | | | | DAERAH |
| 1 | 2 | 3 | 4 | 5 | 6 | 7 | 8 | 9 | 10 | 11 | 12 | 13 | 14 | 15 | 16 | 17 |
| | 1.02.02.2.02.05 | Pengelolaan Pelayanan Kesehatan pada Usia Pendidikan Dasar | | | | | | | | | | | | | | |
| | | | <i>Jumlah Anak Usia Pendidikan Dasar yang Mendapatkan Pelayanan Kesehatan Sesuai Standar</i> | 75245 Orang | | | 0 Orang | 12.900.000,00 | - Kab. Madiun, Semua Kecamatan, Semua Kel/Desa | DAK NON FISIK-BOKKB-BOK | - | PP3 - Peningkatan Kualitas Pendidikan, Kesehatan, Produktivitas dan Daya Saing Keternagakerjaan serta Penguatan Kemiskinan P.D.6 Penguatan ketahanan Bencana dan kualitas lingkungan Hidup | - | 0 Orang | 12.900.000,00 | PUSKESMAS MADIUN |
| | 1.02.02.2.02.07 | Pengelolaan Pelayanan Kesehatan pada Usia Lanjut | | | | | | | | | | | | | | |
| | | | <i>Jumlah Penduduk Usia Lanjut yang Mendapatkan Pelayanan Kesehatan Sesuai Standar</i> | 97 Orang | | | 0 Orang | 6.897.000,00 | - Kab. Madiun, Semua Kecamatan, Semua Kel/Desa | DAK NON FISIK-BOKKB-BOK | - | PP3 - Peningkatan Kualitas Pendidikan, Kesehatan, Produktivitas dan Daya Saing Keternagakerjaan serta Penguatan Kemiskinan P.D.6 Penguatan ketahanan Bencana dan kualitas lingkungan Hidup | - | 0 Orang | 6.897.000,00 | PUSKESMAS MADIUN |
| | 1.02.02.2.02.10 | Pengelolaan Pelayanan Kesehatan Orang dengan Gangguan Jiwa Berat | | | | | | | | | | | | | | |

| NO | KODE | URUSAN / BIDANG URUSAN / PROGRAM / KEGIATAN / SUB KEGIATAN | INDIKATOR PROGRAM / KEGIATAN / SUB KEGIATAN | TARGET AKHIR PERIODE RENSTRA OPD | REALISASI CAPAIAN RENJA OPD TAHUN 2022 | PRAKIRAAN CAPAIAN TARGET RENJA OPD TAHUN 2023 | CAPAIAN KINERJA DAN KERANGKA PENDANAAN | | | | | | KELOMPOK SASARAN | PRAKIRAAN MAJU RENCANA TAHUN 2025 | | PERANGKAT DAERAH PENANGGUNG JAWAB |
|----|-----------------|---|--|--|---|---|--|---------------------|--|-------------------------|-----------|---|---------------------|--------------------------------------|---------------------|--------------------------------------|
| | | | | | | | TARGET 2024 | PAGU INDIKATIF (Rp) | LOKASI | SUMBER DANA | PRIORITAS | | | TARGET | PAGU INDIKATIF (Rp) | |
| | | | | | | | | | | | NASIONAL | DAERAH | | | | |
| 1 | 2 | 3 | 4 | 5 | 6 | 7 | 8 | 9 | 10 | 11 | 12 | 13 | 14 | 15 | 16 | 17 |
| | | | <i>Jumlah Orang yang Mendapatkan Pelayanan Kesehatan Orang dengan Gangguan Jiwa Berat Sesuai Standar</i> | 1,312 Orang | | | 0 Orang | 4.500.000,00 | - Kab. Madiun, Semua Kecamatan, Semua Kel/Desa | DAK NON FISIK-BOKKB-BOK | - | PP3 - Peningkatan Kualitas Pendidikan, Kesehatan, Produktivitas dan Daya Saing Ketenagakerjaan serta Penguatan Ketahanan Kemiskinan P.D.6 Penguatan ketahanan Bencana dan kualitas lingkungan Hidup | - | 0 Orang | 4.500.000,00 | PUSKESMAS MADIUN |
| | 1.02.02.2.02.11 | Pengelolaan Pelayanan Kesehatan Orang Terduga Tuberkulosis | | | | | | | | | | | | | | |
| | | | <i>Jumlah Orang Terduga Menderita Tuberkulosis yang Mendapatkan Pelayanan Sesuai Standar</i> | 7,260 Orang | | | 0 Orang | 5.550.000,00 | - Kab. Madiun, Semua Kecamatan, Semua Kel/Desa | DAK NON FISIK-BOKKB-BOK | - | PP3 - Peningkatan Kualitas Pendidikan, Kesehatan, Produktivitas dan Daya Saing Ketenagakerjaan serta Penguatan Ketahanan Kemiskinan P.D.6 Penguatan ketahanan Bencana dan kualitas lingkungan Hidup | - | 0 Orang | 5.550.000,00 | PUSKESMAS MADIUN |
| | 1.02.02.2.02.12 | Pengelolaan Pelayanan Kesehatan Orang dengan Risiko Terinfeksi HIV | | | | | | | | | | | | | | |
| | | | <i>Jumlah Orang Terduga Menderita HIV yang Mendapatkan Pelayanan Sesuai Standar</i> | 9090 Orang | | | 0 Orang | 1.800.000,00 | - Kab. Madiun, Semua Kecamatan, Semua Kel/Desa | DAK NON FISIK-BOKKB-BOK | - | PP3 - Peningkatan Kualitas Pendidikan, Kesehatan, Produktivitas dan Daya Saing Ketenagakerjaan serta Penguatan Ketahanan Kemiskinan P.D.6 Penguatan ketahanan Bencana dan kualitas lingkungan Hidup | - | 0 Orang | 1.800.000,00 | PUSKESMAS MADIUN |

| NO | KODE | URUSAN / BIDANG URUSAN / PROGRAM / KEGIATAN / SUB KEGIATAN | INDIKATOR PROGRAM / KEGIATAN / SUB KEGIATAN | TARGET AKHIR PERIODE RENSTRA OPD | REALISASI CAPAIAN RENJA OPD TAHUN 2022 | PRAKIRAAN CAPAIAN TARGET RENJA OPD TAHUN 2023 | CAPAIAN KINERJA DAN KERANGKA PENDANAAN | | | | | KELOMPOK SASARAN | PRAKIRAAN MAJU RENCANA TAHUN 2025 | | PERANGKAT DAERAH PENANGGUNG JAWAB | |
|----|-----------------|---|--|--|---|---|--|---------------------|---|-----------------------------|-----------|---|--------------------------------------|---------------------|--------------------------------------|------------------|
| | | | | | | | TARGET 2024 | PAGU INDIKATIF (Rp) | LOKASI | SUMBER DANA | PRIORITAS | | TARGET | PAGU INDIKATIF (Rp) | | |
| | | | | | | | | | | | NASIONAL | | | | | DAERAH |
| 1 | 2 | 3 | 4 | 5 | 6 | 7 | 8 | 9 | 10 | 11 | 12 | 13 | 14 | 15 | 16 | 17 |
| | 1.02.02.2.02.15 | Pengelolaan Pelayanan Kesehatan Gizi Masyarakat | | | | | | | | | | | | | | |
| | | | <i>Jumlah Dokumen Hasil Pengelolaan Pelayanan Kesehatan Gizi Masyarakat</i> | 2 Dokumen | | | 0 Dokumen | 326.069.403,00 | - Kab. Madiun, Semua Kecamatan, Semua Kel/Desa | DAK NON FISIK- BOKKB-BOK | - | PP3 - Peningkatan Kualitas Pendidikan, Kesehatan, Produktivitas dan Daya Saing Ketenagakerjaan serta Peningkatan Kemiskinan P.D.6 Penguatan ketahanan Bencana dan kualitas lingkungan Hidup | - | 0 Dokumen | 326.069.403,00 | PUSKESMAS MADIUN |
| | 1.02.02.2.02.16 | Pengelolaan Pelayanan Kesehatan Kerja dan Olahraga | | | | | | | | | | | | | | |
| | | | <i>Jumlah Dokumen Hasil Pengelolaan Pelayanan Kesehatan Kerja dan Olahraga</i> | 2 Dokumen | | | 0 Dokumen | 666.150,00 | - Kab. Madiun, Semua Kecamatan, Semua Kel/Desa | DAK NON FISIK- BOKKB-BOK | - | PP3 - Peningkatan Kualitas Pendidikan, Kesehatan, Produktivitas dan Daya Saing Ketenagakerjaan serta Peningkatan Kemiskinan P.D.6 Penguatan ketahanan Bencana dan kualitas lingkungan Hidup | - | 0 Dokumen | 666.150,00 | PUSKESMAS MADIUN |
| | 1.02.02.2.02.17 | Pengelolaan Pelayanan Kesehatan Lingkungan | | | | | | | | | | | | | | |

| NO | KODE | URUSAN / BIDANG URUSAN / PROGRAM / KEGIATAN / SUB KEGIATAN | INDIKATOR PROGRAM / KEGIATAN / SUB KEGIATAN | TARGET AKHIR PERIODE RENSTRA OPD | REALISASI CAPAIAN RENJA OPD TAHUN 2022 | PRAKIRAAN CAPAIAN TARGET RENJA OPD TAHUN 2023 | CAPAIAN KINERJA DAN KERANGKA PENDANAAN | | | | | | KELOMPOK SASARAN | PRAKIRAAN MAJU RENCANA TAHUN 2025 | | PERANGKAT DAERAH PENANGGUNG JAWAB |
|----|-----------------|---|--|--|---|---|--|---------------------|--|-------------------------|-----------|---|---------------------|--------------------------------------|---------------------|--------------------------------------|
| | | | | | | | TARGET 2024 | PAGU INDIKATIF (Rp) | LOKASI | SUMBER DANA | PRIORITAS | | | TARGET | PAGU INDIKATIF (Rp) | |
| | | | | | | | | | | | NASIONAL | DAERAH | | | | |
| 1 | 2 | 3 | 4 | 5 | 6 | 7 | 8 | 9 | 10 | 11 | 12 | 13 | 14 | 15 | 16 | 17 |
| | | | <i>Jumlah Dokumen Hasil Pengelolaan Pelayanan Kesehatan Lingkungan</i> | 5 Dokumen | | | 0 Dokumen | 8.625.000,00 | - Kab. Madiun, Semua Kecamatan, Semua Kel/Desa | DAK NON FISIK-BOKKB-BOK | - | PP3 - Peningkatan Kualitas Pendidikan, Kesehatan, Produktivitas dan Daya Saing Ketenagakerjaan serta Peningkatan Kemiskinan P.D.6 Penguatan ketahanan Bencana dan kualitas lingkungan Hidup | - | 0 Dokumen | 8.625.000,00 | PUSKESMAS MADIUN |
| | 1.02.02.2.02.18 | Pengelolaan Pelayanan Promosi Kesehatan | | | | | | | | | | | | | | |
| | | | <i>Jumlah Dokumen Hasil Pengelolaan Pelayanan Promosi Kesehatan</i> | 2 Dokumen | | | 0 Dokumen | 30.280.950,00 | - Kab. Madiun, Semua Kecamatan, Semua Kel/Desa | DAK NON FISIK-BOKKB-BOK | - | PP3 - Peningkatan Kualitas Pendidikan, Kesehatan, Produktivitas dan Daya Saing Ketenagakerjaan serta Peningkatan Kemiskinan P.D.6 Penguatan ketahanan Bencana dan kualitas lingkungan Hidup | - | 0 Dokumen | 30.280.950,00 | PUSKESMAS MADIUN |
| | 1.02.02.2.02.20 | Pengelolaan Surveilans Kesehatan | | | | | | | | | | | | | | |
| | | | <i>Jumlah Dokumen Hasil Pengelolaan Surveilans Kesehatan</i> | 13 Dokumen | | | 0 Dokumen | 3.000.000,00 | - Kab. Madiun, Semua Kecamatan, Semua Kel/Desa | DAK NON FISIK-BOKKB-BOK | - | PP3 - Peningkatan Kualitas Pendidikan, Kesehatan, Produktivitas dan Daya Saing Ketenagakerjaan serta Peningkatan Kemiskinan P.D.6 Penguatan ketahanan Bencana dan kualitas lingkungan Hidup | - | 0 Dokumen | 3.000.000,00 | PUSKESMAS MADIUN |

| NO | KODE | URUSAN / BIDANG URUSAN / PROGRAM / KEGIATAN / SUB KEGIATAN | INDIKATOR PROGRAM / KEGIATAN / SUB KEGIATAN | TARGET AKHIR PERIODE RENSTRA OPD | REALISASI CAPAIAN RENJA OPD TAHUN 2022 | PRAKIRAAN CAPAIAN TARGET RENJA OPD TAHUN 2023 | CAPAIAN KINERJA DAN KERANGKA PENDANAAN | | | | | | KELOMPOK SASARAN | PRAKIRAAN MAJU RENCANA TAHUN 2025 | | PERANGKAT DAERAH PENANGGUNG JAWAB |
|----|-----------------|---|---|--|---|---|--|---------------------|--|-------------------------|-----------|---|---------------------|--------------------------------------|---------------------|--------------------------------------|
| | | | | | | | TARGET 2024 | PAGU INDIKATIF (Rp) | LOKASI | SUMBER DANA | PRIORITAS | | | TARGET | PAGU INDIKATIF (Rp) | |
| | | | | | | | | | | | NASIONAL | DAERAH | | | | |
| 1 | 2 | 3 | 4 | 5 | 6 | 7 | 8 | 9 | 10 | 11 | 12 | 13 | 14 | 15 | 16 | 17 |
| | 1.02.02.2.02.25 | Pelayanan Kesehatan Penyakit Menular dan Tidak Menular | | | | | | | | | | | | | | |
| | | | <i>Jumlah Dokumen Hasil Pelayanan Kesehatan Penyakit Menular dan Tidak Menular</i> | 12 Dokumen | | | 0 Dokumen | 75.900.637,00 | - Kab. Madiun, Semua Kecamatan, Semua Kel/Desa | DAK NON FISIK-BOKKB-BOK | - | PP3 - Peningkatan Kualitas Pendidikan, Kesehatan, Produktivitas dan Daya Saing Ketenagakerjaan serta Penguatan Kemiskinan P.D.6 Penguatan ketahanan Bencana dan kualitas lingkungan Hidup | - | 0 Dokumen | 75.900.637,00 | PUSKESMAS MADIUN |
| | 1.02.02.2.02.28 | Pengambilan dan Pengiriman Spesimen Penyakit Potensial KLB ke Laboratorium Rujukan/Nasional | | | | | | | | | | | | | | |
| | | | <i>Jumlah Spesimen Penyakit Potensial Kejadian Luar Biasa (KLB) ke Laboratorium Rujukan/Nasional yang Didistribusikan</i> | 34 Paket | | | 0 Paket | 900.000,00 | - Kab. Madiun, Semua Kecamatan, Semua Kel/Desa | DAK NON FISIK-BOKKB-BOK | - | PP3 - Peningkatan Kualitas Pendidikan, Kesehatan, Produktivitas dan Daya Saing Ketenagakerjaan serta Penguatan Kemiskinan P.D.6 Penguatan ketahanan Bencana dan kualitas lingkungan Hidup | - | 0 Paket | 900.000,00 | PUSKESMAS MADIUN |
| | 1.02.02.2.02.33 | Operasional Pelayanan Puskesmas | | | | | | | | | | | | | | |

| NO | KODE | URUSAN / BIDANG URUSAN / PROGRAM / KEGIATAN / SUB KEGIATAN | INDIKATOR PROGRAM / KEGIATAN / SUB KEGIATAN | TARGET AKHIR PERIODE RENSTRA OPD | REALISASI CAPAIAN RENJA OPD TAHUN 2022 | PRAKIRAAN CAPAIAN TARGET RENJA OPD TAHUN 2023 | CAPAIAN KINERJA DAN KERANGKA PENDANAAN | | | | | KELOMPOK SASARAN | PRAKIRAAN MAJU RENCANA TAHUN 2025 | | PERANGKAT DAERAH PENANGGUNG JAWAB | |
|----|-----------------|--|---|--|---|---|--|----------------------|---|-----------------------------|-----------|---|--------------------------------------|---------------------|--------------------------------------|------------------|
| | | | | | | | TARGET 2024 | PAGU INDIKATIF (Rp) | LOKASI | SUMBER DANA | PRIORITAS | | TARGET | PAGU INDIKATIF (Rp) | | |
| | | | | | | | | | | | NASIONAL | | | | | DAERAH |
| 1 | 2 | 3 | 4 | 5 | 6 | 7 | 8 | 9 | 10 | 11 | 12 | 13 | 14 | 15 | 16 | 17 |
| | | | <i>Jumlah Dokumen Operasional Pelayanan Puskesmas</i> | | | | 0 Dokumen | 91.680.106,00 | - Kab. Madiun, Semua Kecamatan, Semua Kel/Desa | DAK NON FISIK- BOKKB-BOK | - | PP3 - Peningkatan Kualitas Pendidikan, Kesehatan, Produktivitas dan Daya Saing Ketenagakerjaan serta Peningkatan Kemiskinan P.D.6 Penguatan ketahanan Bencana dan kualitas lingkungan Hidup | - | 0 Dokumen | 91.680.106,00 | PUSKESMAS MADIUN |
| 3. | 1.02.05 | PROGRAM PEMBERDAYAAN MASYARAKAT BIDANG KESEHATAN | - | 100 persen | | | - | 25.186.905,00 | | | | | | - | 25.186.905,00 | |
| | 1.02.05.2.03 | Pengembangan dan Pelaksanaan Upaya Kesehatan Bersumber Daya Masyarakat (UKBM) Tingkat Daerah Kabupaten/Kota | - | 100 % | | | - | 25.186.905,00 | | | - | PP2 - Penguatan Konektivitas Antar Wilayah dalam Upaya Pemerataan Hasil Pembangunan serta Peningkatan Layanan Infrastruktur P.D.6 Penguatan ketahanan Bencana dan kualitas lingkungan Hidup | - | - | 25.186.905,00 | PUSKESMAS MADIUN |
| | 1.02.05.2.03.01 | Bimbingan Teknis dan Supervisi Pengembangan dan Pelaksanaan Upaya Kesehatan Bersumber Daya Masyarakat (UKBM) | | | | | | | | | | | | | | |

| NO | KODE | URUSAN / BIDANG URUSAN / PROGRAM / KEGIATAN / SUB KEGIATAN | INDIKATOR PROGRAM / KEGIATAN / SUB KEGIATAN | TARGET AKHIR PERIODE RENSTRA OPD | REALISASI CAPAIAN RENJA OPD TAHUN 2022 | PRAKIRAAN CAPAIAN TARGET RENJA OPD TAHUN 2023 | CAPAIAN KINERJA DAN KERANGKA PENDANAAN | | | | | | KELOMPOK SASARAN | PRAKIRAAN MAJU RENCANA TAHUN 2025 | | PERANGKAT DAERAH PENANGGUNG JAWAB |
|--------------------|------|---|---|--|---|---|--|-------------------------|---|-----------------------------|-----------|---|---------------------|--------------------------------------|-------------------------|--------------------------------------|
| | | | | | | | TARGET 2024 | PAGU INDIKATIF (Rp) | LOKASI | SUMBER DANA | PRIORITAS | | | TARGET | PAGU INDIKATIF (Rp) | |
| | | | | | | | | | | | NASIONAL | DAERAH | | | | |
| 1 | 2 | 3 | 4 | 5 | 6 | 7 | 8 | 9 | 10 | 11 | 12 | 13 | 14 | 15 | 16 | 17 |
| | | | <i>Jumlah Dokumen Hasil Bimbingan Teknis dan Supervisi Upaya Kesehatan Bersumber Daya Masyarakat (UKBM)</i> | | | | 0 Dokumen | 25.186.905,00 | - Kab. Madiun, Semua Kecamatan, Semua Kel/Desa | DAK NON FISIK- BOKKB-BOK | - | PP2 - Penguatan Konektivita s Antar Wilayah dalam Upaya Pem erataan Hasil Pemb angunan serta Penin gkatan Layanan Inf rastruktur P.D.6 Penguatan ketahanan Bencana dan kualitas lingkungan Hidup | - | 0 Dokumen | 25.186.905,00 | PUSKESMAS MADIUN |
| J U M L A H | | | | | | | | 1.351.424.100,00 | | | | | | | 1.351.424.100,00 | |

**RENCANA KERJA ORGANISASI PERANGKAT DAERAH (RENJA OPD)
PUSKESMAS DIMONG KAB. MADIUN
TAHUN 2024**

| NO | KODE | URUSAN / BIDANG URUSAN / PROGRAM / KEGIATAN / SUB KEGIATAN | INDIKATOR PROGRAM / KEGIATAN / SUB KEGIATAN | TARGET AKHIR PERIODE RENSTRA OPD | REALISASI CAPAIAN RENJA OPD TAHUN 2022 | PRAKIRAAN CAPAIAN TARGET RENJA OPD TAHUN 2023 | CAPAIAN KINERJA DAN KERANGKA PENDANAAN | | | | | KELOMPOK SASARAN | PRAKIRAAN MAJU RENCANA TAHUN 2025 | | PERANGKAT DAERAH PENANGGUNG JAWAB | |
|----|-----------------|---|---|--|---|---|--|-------------------------|--|----------------------|-----------|--|--------------------------------------|---------------------|--------------------------------------|------------------|
| | | | | | | | TARGET 2024 | PAGU INDIKATIF (Rp) | LOKASI | SUMBER DANA | PRIORITAS | | TARGET | PAGU INDIKATIF (Rp) | | |
| | | | | | | | | | | | NASIONAL | | | | | DAERAH |
| 1 | 2 | 3 | 4 | 5 | 6 | 7 | 8 | 9 | 10 | 11 | 12 | 13 | 14 | 15 | 16 | 17 |
| | | PUSKESMAS DIMONG | | | | | | 1.039.189.495,00 | | | | | | | 1.039.189.495,00 | |
| | 1 | URUSAN PEMERINTAHAN WAJIB YANG BERKAITAN DENGAN PELAYANAN DASAR | | | | | | 1.039.189.495,00 | | | | | | | 1.039.189.495,00 | |
| | 1.02 | URUSAN PEMERINTAHAN BIDANG KESEHATAN | | | | | | 1.039.189.495,00 | | | | | | | 1.039.189.495,00 | |
| 1. | 1.02.01 | PROGRAM PENUNJANG URUSAN PEMERINTAHAN DAERAH KABUPATEN/KOTA | - | 60,10 nilai | | | - | 541.125.705,00 | | | | | | - | 541.125.705,00 | |
| | 1.02.01.2.10 | Peningkatan Pelayanan BLUD | - | 92 % | | | - | 541.125.705,00 | | | - | PP3 - Peningkatan Kualitas Pendidikan, Kesehatan, Produktivitas dan Daya Saing Ketenagakerjaan serta Penguatan Ketahanan Bencana dan kualitas lingkungan Hidup | - | - | 541.125.705,00 | PUSKESMAS DIMONG |
| | 1.02.01.2.10.01 | Pelayanan dan Penunjang Pelayanan BLUD | | | | | | | | | | | | | | |
| | | | <i>Jumlah BLUD yang Menyediakan Pelayanan dan Penunjang Pelayanan</i> | 2 Unit Kerja | | | 0 Unit Kerja | 541.125.705,00 | - Kab. Madiun, Semua Kecamatan, Semua Kel/Desa | PENDAPATAN DARI BLUD | - | PP3 - Peningkatan Kualitas Pendidikan, Kesehatan, Produktivitas dan Daya Saing Ketenagakerjaan serta Penguatan Ketahanan Bencana dan kualitas lingkungan Hidup | - | 0 Unit Kerja | 541.125.705,00 | PUSKESMAS DIMONG |
| 2. | 1.02.02 | PROGRAM PEMENUHAN UPAYA KESEHATAN PERORANGAN DAN UPAYA KESEHATAN MASYARAKAT | - | 10 persen | | | - | 463.317.118,00 | | | | | | - | 463.317.118,00 | |

| NO | KODE | URUSAN / BIDANG URUSAN / PROGRAM / KEGIATAN / SUB KEGIATAN | INDIKATOR PROGRAM / KEGIATAN / SUB KEGIATAN | TARGET AKHIR PERIODE RENSTRA OPD | REALISASI CAPAIAN RENJA OPD TAHUN 2022 | PRAKIRAAN CAPAIAN TARGET RENJA OPD TAHUN 2023 | CAPAIAN KINERJA DAN KERANGKA PENDANAAN | | | | | | KELOMPOK SASARAN | PRAKIRAAN MAJU RENCANA TAHUN 2025 | | PERANGKAT DAERAH PENANGGUNG JAWAB |
|----|-----------------|--|---|--|---|---|--|---------------------|--|-------------------------|-----------|---|---------------------|--------------------------------------|---------------------|--------------------------------------|
| | | | | | | | TARGET 2024 | PAGU INDIKATIF (Rp) | LOKASI | SUMBER DANA | PRIORITAS | | | TARGET | PAGU INDIKATIF (Rp) | |
| | | | | | | | | | | | NASIONAL | DAERAH | | | | |
| 1 | 2 | 3 | 4 | 5 | 6 | 7 | 8 | 9 | 10 | 11 | 12 | 13 | 14 | 15 | 16 | 17 |
| | 1.02.02.2.02 | Penyediaan Layanan Kesehatan untuk UKM dan UKP Rujukan Tingkat Daerah Kabupaten/Kota | - | 100 % | | | - | 463.317.118,00 | | | - | PP3 - Peningkatan Kualitas Pendidikan, Kesehatan, Produktivitas dan Daya Saing Ketenagakerjaan serta Peningkatan Kemiskinan P.D.6 Penguatan ketahanan Bencana dan kualitas lingkungan Hidup | - | - | 463.317.118,00 | PUSKESMAS DIMONG |
| | 1.02.02.2.02.01 | Pengelolaan Pelayanan Kesehatan Ibu Hamil | | | | | | | | | | | | | | |
| | | | <i>Jumlah Ibu Hamil yang Mendapatkan Pelayanan Kesehatan Sesuai Standar</i> | 8797 Orang | | | 0 Orang | 20.385.495,00 | - Kab. Madiun, Semua Kecamatan, Semua Kel/Desa | DAK NON FISIK-BOKKB-BOK | - | PP3 - Peningkatan Kualitas Pendidikan, Kesehatan, Produktivitas dan Daya Saing Ketenagakerjaan serta Peningkatan Kemiskinan P.D.6 Penguatan ketahanan Bencana dan kualitas lingkungan Hidup | - | 0 Orang | 20.385.495,00 | PUSKESMAS DIMONG |
| | 1.02.02.2.02.04 | Pengelolaan Pelayanan Kesehatan Balita | | | | | | | | | | | | | | |
| | | | <i>Jumlah Balita yang Mendapatkan Pelayanan Kesehatan Sesuai Standar</i> | 40994 Orang | | | 0 Orang | 11.600.000,00 | - Kab. Madiun, Semua Kecamatan, Semua Kel/Desa | DAK NON FISIK-BOKKB-BOK | - | PP3 - Peningkatan Kualitas Pendidikan, Kesehatan, Produktivitas dan Daya Saing Ketenagakerjaan serta Peningkatan Kemiskinan P.D.6 Penguatan ketahanan Bencana dan kualitas lingkungan Hidup | - | 0 Orang | 11.600.000,00 | PUSKESMAS DIMONG |

| NO | KODE | URUSAN / BIDANG URUSAN / PROGRAM / KEGIATAN / SUB KEGIATAN | INDIKATOR PROGRAM / KEGIATAN / SUB KEGIATAN | TARGET AKHIR PERIODE RENSTRA OPD | REALISASI CAPAIAN RENJA OPD TAHUN 2022 | PRAKIRAAN CAPAIAN TARGET RENJA OPD TAHUN 2023 | CAPAIAN KINERJA DAN KERANGKA PENDANAAN | | | | | KELOMPOK SASARAN | PRAKIRAAN MAJU RENCANA TAHUN 2025 | | PERANGKAT DAERAH PENANGGUNG JAWAB | |
|----|-----------------|---|--|--|---|---|--|---------------------|--|-------------------------|-----------|---|--------------------------------------|---------------------|--------------------------------------|------------------|
| | | | | | | | TARGET 2024 | PAGU INDIKATIF (Rp) | LOKASI | SUMBER DANA | PRIORITAS | | TARGET | PAGU INDIKATIF (Rp) | | |
| | | | | | | | | | | | NASIONAL | | | | | DAERAH |
| 1 | 2 | 3 | 4 | 5 | 6 | 7 | 8 | 9 | 10 | 11 | 12 | 13 | 14 | 15 | 16 | 17 |
| | 1.02.02.2.02.05 | Pengelolaan Pelayanan Kesehatan pada Usia Pendidikan Dasar | | | | | | | | | | | | | | |
| | | | <i>Jumlah Anak Usia Pendidikan Dasar yang Mendapatkan Pelayanan Kesehatan Sesuai Standar</i> | 75245 Orang | | | 0 Orang | 4.500.000,00 | - Kab. Madiun, Semua Kecamatan, Semua Kel/Desa | DAK NON FISIK-BOKKB-BOK | - | PP3 - Peningkatan Kualitas Pendidikan, Kesehatan, Produktivitas dan Daya Saing Ketahanan serta Penguatan Kemiskinan P.D.6 Penguatan ketahanan Bencana dan kualitas lingkungan Hidup | - | 0 Orang | 4.500.000,00 | PUSKESMAS DIMONG |
| | 1.02.02.2.02.06 | Pengelolaan Pelayanan Kesehatan pada Usia Produktif | | | | | | | | | | | | | | |
| | | | <i>Jumlah Penduduk Usia Produktif yang Mendapatkan Pelayanan Kesehatan Sesuai Standar</i> | 421,574 Orang | | | 0 Orang | 5.175.000,00 | - Kab. Madiun, Semua Kecamatan, Semua Kel/Desa | DAK NON FISIK-BOKKB-BOK | - | PP3 - Peningkatan Kualitas Pendidikan, Kesehatan, Produktivitas dan Daya Saing Ketahanan serta Penguatan Kemiskinan P.D.6 Penguatan ketahanan Bencana dan kualitas lingkungan Hidup | - | 0 Orang | 5.175.000,00 | PUSKESMAS DIMONG |
| | 1.02.02.2.02.07 | Pengelolaan Pelayanan Kesehatan pada Usia Lanjut | | | | | | | | | | | | | | |

| NO | KODE | URUSAN / BIDANG URUSAN / PROGRAM / KEGIATAN / SUB KEGIATAN | INDIKATOR PROGRAM / KEGIATAN / SUB KEGIATAN | TARGET AKHIR PERIODE RENSTRA OPD | REALISASI CAPAIAN RENJA OPD TAHUN 2022 | PRAKIRAAN CAPAIAN TARGET RENJA OPD TAHUN 2023 | CAPAIAN KINERJA DAN KERANGKA PENDANAAN | | | | | KELOMPOK SASARAN | PRAKIRAAN MAJU RENCANA TAHUN 2025 | | PERANGKAT DAERAH PENANGGUNG JAWAB | |
|----|-----------------|---|--|--|---|---|--|---------------------|--|-------------------------|-----------|---|--------------------------------------|---------------------|--------------------------------------|------------------|
| | | | | | | | TARGET 2024 | PAGU INDIKATIF (Rp) | LOKASI | SUMBER DANA | PRIORITAS | | TARGET | PAGU INDIKATIF (Rp) | | |
| | | | | | | | | | | | NASIONAL | | | | | DAERAH |
| 1 | 2 | 3 | 4 | 5 | 6 | 7 | 8 | 9 | 10 | 11 | 12 | 13 | 14 | 15 | 16 | 17 |
| | | | <i>Jumlah Penduduk Usia Lanjut yang Mendapatkan Pelayanan Kesehatan Sesuai Standar</i> | 97 Orang | | | 0 Orang | 4.725.000,00 | - Kab. Madiun, Semua Kecamatan, Semua Kel/Desa | DAK NON FISIK-BOKKB-BOK | - | PP3 - Peningkatan Kualitas Pendidikan, Kesehatan, Produktivitas dan Daya Saing Ketenagakerjaan serta Peningkatan Kemiskinan P.D.6 Penguatan ketahanan Bencana dan kualitas lingkungan Hidup | - | 0 Orang | 4.725.000,00 | PUSKESMAS DIMONG |
| | 1.02.02.2.02.10 | Pengelolaan Pelayanan Kesehatan Orang dengan Gangguan Jiwa Berat | | | | | | | | | | | | | | |
| | | | <i>Jumlah Orang yang Mendapatkan Pelayanan Kesehatan Orang dengan Gangguan Jiwa Berat Sesuai Standar</i> | 1,312 Orang | | | 0 Orang | 3.750.000,00 | - Kab. Madiun, Semua Kecamatan, Semua Kel/Desa | DAK NON FISIK-BOKKB-BOK | - | PP3 - Peningkatan Kualitas Pendidikan, Kesehatan, Produktivitas dan Daya Saing Ketenagakerjaan serta Peningkatan Kemiskinan P.D.6 Penguatan ketahanan Bencana dan kualitas lingkungan Hidup | - | 0 Orang | 3.750.000,00 | PUSKESMAS DIMONG |
| | 1.02.02.2.02.11 | Pengelolaan Pelayanan Kesehatan Orang Terduga Tuberkulosis | | | | | | | | | | | | | | |
| | | | <i>Jumlah Orang Terduga Menderita Tuberkulosis yang Mendapatkan Pelayanan Sesuai Standar</i> | 7,260 Orang | | | 0 Orang | 6.750.000,00 | - Kab. Madiun, Semua Kecamatan, Semua Kel/Desa | DAK NON FISIK-BOKKB-BOK | - | PP3 - Peningkatan Kualitas Pendidikan, Kesehatan, Produktivitas dan Daya Saing Ketenagakerjaan serta Peningkatan Kemiskinan P.D.6 Penguatan ketahanan Bencana dan kualitas lingkungan Hidup | - | 0 Orang | 6.750.000,00 | PUSKESMAS DIMONG |

| NO | KODE | URUSAN / BIDANG URUSAN / PROGRAM / KEGIATAN / SUB KEGIATAN | INDIKATOR PROGRAM / KEGIATAN / SUB KEGIATAN | TARGET AKHIR PERIODE RENSTRA OPD | REALISASI CAPAIAN RENJA OPD TAHUN 2022 | PRAKIRAAN CAPAIAN TARGET RENJA OPD TAHUN 2023 | CAPAIAN KINERJA DAN KERANGKA PENDANAAN | | | | | | KELOMPOK SASARAN | PRAKIRAAN MAJU RENCANA TAHUN 2025 | | PERANGKAT DAERAH PENANGGUNG JAWAB |
|----|-----------------|---|---|--|---|---|--|---------------------|--|-------------------------|-----------|---|---------------------|--------------------------------------|---------------------|--------------------------------------|
| | | | | | | | TARGET 2024 | PAGU INDIKATIF (Rp) | LOKASI | SUMBER DANA | PRIORITAS | | | TARGET | PAGU INDIKATIF (Rp) | |
| | | | | | | | | | | | NASIONAL | DAERAH | | | | |
| 1 | 2 | 3 | 4 | 5 | 6 | 7 | 8 | 9 | 10 | 11 | 12 | 13 | 14 | 15 | 16 | 17 |
| | 1.02.02.2.02.12 | Pengelolaan Pelayanan Kesehatan Orang dengan Risiko Terinfeksi HIV | | | | | | | | | | | | | | |
| | | | <i>Jumlah Orang Terduga Menderita HIV yang Mendapatkan Pelayanan Sesuai Standar</i> | 9090 Orang | | | 0 Orang | 600.000,00 | - Kab. Madiun, Semua Kecamatan, Semua Kel/Desa | DAK NON FISIK-BOKKB-BOK | - | PP3 - Peningkatan Kualitas Pendidikan, Kesehatan, Produktivitas dan Daya Saing Ketenagakerjaan serta Penguatan Kemiskinan P.D.6 Penguatan ketahanan Bencana dan kualitas lingkungan Hidup | - | 0 Orang | 600.000,00 | PUSKESMAS DIMONG |
| | 1.02.02.2.02.15 | Pengelolaan Pelayanan Kesehatan Gizi Masyarakat | | | | | | | | | | | | | | |
| | | | <i>Jumlah Dokumen Hasil Pengelolaan Pelayanan Kesehatan Gizi Masyarakat</i> | 2 Dokumen | | | 0 Dokumen | 208.044.185,00 | - Kab. Madiun, Semua Kecamatan, Semua Kel/Desa | DAK NON FISIK-BOKKB-BOK | - | PP3 - Peningkatan Kualitas Pendidikan, Kesehatan, Produktivitas dan Daya Saing Ketenagakerjaan serta Penguatan Kemiskinan P.D.6 Penguatan ketahanan Bencana dan kualitas lingkungan Hidup | - | 0 Dokumen | 208.044.185,00 | PUSKESMAS DIMONG |
| | 1.02.02.2.02.16 | Pengelolaan Pelayanan Kesehatan Kerja dan Olahraga | | | | | | | | | | | | | | |

| NO | KODE | URUSAN / BIDANG URUSAN / PROGRAM / KEGIATAN / SUB KEGIATAN | INDIKATOR PROGRAM / KEGIATAN / SUB KEGIATAN | TARGET AKHIR PERIODE RENSTRA OPD | REALISASI CAPAIAN RENJA OPD TAHUN 2022 | PRAKIRAAN CAPAIAN TARGET RENJA OPD TAHUN 2023 | CAPAIAN KINERJA DAN KERANGKA PENDANAAN | | | | | | KELOMPOK SASARAN | PRAKIRAAN MAJU RENCANA TAHUN 2025 | | PERANGKAT DAERAH PENANGGUNG JAWAB |
|----|-----------------|---|--|--|---|---|--|---------------------|--|-------------------------|-----------|---|---------------------|--------------------------------------|---------------------|--------------------------------------|
| | | | | | | | TARGET 2024 | PAGU INDIKATIF (Rp) | LOKASI | SUMBER DANA | PRIORITAS | | | TARGET | PAGU INDIKATIF (Rp) | |
| | | | | | | | | | | | NASIONAL | DAERAH | | | | |
| 1 | 2 | 3 | 4 | 5 | 6 | 7 | 8 | 9 | 10 | 11 | 12 | 13 | 14 | 15 | 16 | 17 |
| | | | <i>Jumlah Dokumen Hasil Pengelolaan Pelayanan Kesehatan Kerja dan Olahraga</i> | 2 Dokumen | | | 0 Dokumen | 6.061.806,00 | - Kab. Madiun, Semua Kecamatan, Semua Kel/Desa | DAK NON FISIK-BOKKB-BOK | - | PP3 - Peningkatan Kualitas Pendidikan, Kesehatan, Produktivitas dan Daya Saing Ketenagakerjaan serta Peningkatan Kemiskinan P.D.6 Penguatan ketahanan Bencana dan kualitas lingkungan Hidup | - | 0 Dokumen | 6.061.806,00 | PUSKESMAS DIMONG |
| | 1.02.02.2.02.17 | Pengelolaan Pelayanan Kesehatan Lingkungan | | | | | | | | | | | | | | |
| | | | <i>Jumlah Dokumen Hasil Pengelolaan Pelayanan Kesehatan Lingkungan</i> | 5 Dokumen | | | 0 Dokumen | 8.250.000,00 | - Kab. Madiun, Semua Kecamatan, Semua Kel/Desa | DAK NON FISIK-BOKKB-BOK | - | PP3 - Peningkatan Kualitas Pendidikan, Kesehatan, Produktivitas dan Daya Saing Ketenagakerjaan serta Peningkatan Kemiskinan P.D.6 Penguatan ketahanan Bencana dan kualitas lingkungan Hidup | - | 0 Dokumen | 8.250.000,00 | PUSKESMAS DIMONG |
| | 1.02.02.2.02.18 | Pengelolaan Pelayanan Promosi Kesehatan | | | | | | | | | | | | | | |
| | | | <i>Jumlah Dokumen Hasil Pengelolaan Pelayanan Promosi Kesehatan</i> | 2 Dokumen | | | 0 Dokumen | 15.056.532,00 | - Kab. Madiun, Semua Kecamatan, Semua Kel/Desa | DAK NON FISIK-BOKKB-BOK | - | PP3 - Peningkatan Kualitas Pendidikan, Kesehatan, Produktivitas dan Daya Saing Ketenagakerjaan serta Peningkatan Kemiskinan P.D.6 Penguatan ketahanan Bencana dan kualitas lingkungan Hidup | - | 0 Dokumen | 15.056.532,00 | PUSKESMAS DIMONG |

| NO | KODE | URUSAN / BIDANG URUSAN / PROGRAM / KEGIATAN / SUB KEGIATAN | INDIKATOR PROGRAM / KEGIATAN / SUB KEGIATAN | TARGET AKHIR PERIODE RENSTRA OPD | REALISASI CAPAIAN RENJA OPD TAHUN 2022 | PRAKIRAAN CAPAIAN TARGET RENJA OPD TAHUN 2023 | CAPAIAN KINERJA DAN KERANGKA PENDANAAN | | | | | | KELOMPOK SASARAN | PRAKIRAAN MAJU RENCANA TAHUN 2025 | | PERANGKAT DAERAH PENANGGUNG JAWAB |
|----|-----------------|---|--|--|---|---|--|---------------------|---|-----------------------------|-----------|---|---------------------|--------------------------------------|---------------------|--------------------------------------|
| | | | | | | | TARGET 2024 | PAGU INDIKATIF (Rp) | LOKASI | SUMBER DANA | PRIORITAS | | | TARGET | PAGU INDIKATIF (Rp) | |
| | | | | | | | | | | | NASIONAL | DAERAH | | | | |
| 1 | 2 | 3 | 4 | 5 | 6 | 7 | 8 | 9 | 10 | 11 | 12 | 13 | 14 | 15 | 16 | 17 |
| | 1.02.02.2.02.20 | Pengelolaan Surveilans Kesehatan | | | | | | | | | | | | | | |
| | | | Jumlah Dokumen Hasil Pengelolaan Surveilans Kesehatan | 13 Dokumen | | | 0 Dokumen | 7.650.000,00 | - Kab. Madiun, Semua Kecamatan, Semua Kel/Desa | DAK NON FISIK- BOKKB-BOK | - | PP3 - Peningkatan Kualitas Pendidikan, Kesehatan, Produktivitas dan Daya Saing Ketenagakerjaan serta Penguatan Kemiskinan P.D.6 Penguatan ketahanan Bencana dan kualitas lingkungan Hidup | - | 0 Dokumen | 7.650.000,00 | PUSKESMAS DIMONG |
| | 1.02.02.2.02.22 | Pengelolaan Pelayanan Kesehatan Jiwa dan NAPZA | | | | | | | | | | | | | | |
| | | | Jumlah Penyalahguna NAPZA yang Mendapatkan Pelayanan Kesehatan | 4 Orang | | | 0 Orang | 300.000,00 | - Kab. Madiun, Semua Kecamatan, Semua Kel/Desa | DAK NON FISIK- BOKKB-BOK | - | PP3 - Peningkatan Kualitas Pendidikan, Kesehatan, Produktivitas dan Daya Saing Ketenagakerjaan serta Penguatan Kemiskinan P.D.6 Penguatan ketahanan Bencana dan kualitas lingkungan Hidup | - | 0 Orang | 300.000,00 | PUSKESMAS DIMONG |
| | 1.02.02.2.02.25 | Pelayanan Kesehatan Penyakit Menular dan Tidak Menular | | | | | | | | | | | | | | |

| NO | KODE | URUSAN / BIDANG URUSAN / PROGRAM / KEGIATAN / SUB KEGIATAN | INDIKATOR PROGRAM / KEGIATAN / SUB KEGIATAN | TARGET AKHIR PERIODE RENSTRA OPD | REALISASI CAPAIAN RENJA OPD TAHUN 2022 | PRAKIRAAN CAPAIAN TARGET RENJA OPD TAHUN 2023 | CAPAIAN KINERJA DAN KERANGKA PENDANAAN | | | | | | KELOMPOK SASARAN | PRAKIRAAN MAJU RENCANA TAHUN 2025 | | PERANGKAT DAERAH PENANGGUNG JAWAB |
|----|-----------------|---|---|--|---|---|--|---------------------|--|-------------------------|-----------|---|---------------------|--------------------------------------|---------------------|--------------------------------------|
| | | | | | | | TARGET 2024 | PAGU INDIKATIF (Rp) | LOKASI | SUMBER DANA | PRIORITAS | | | TARGET | PAGU INDIKATIF (Rp) | |
| | | | | | | | | | | | NASIONAL | DAERAH | | | | |
| 1 | 2 | 3 | 4 | 5 | 6 | 7 | 8 | 9 | 10 | 11 | 12 | 13 | 14 | 15 | 16 | 17 |
| | | | <i>Jumlah Dokumen Hasil Pelayanan Kesehatan Penyakit Menular dan Tidak Menular</i> | 12 Dokumen | | | 0 Dokumen | 55.375.000,00 | - Kab. Madiun, Semua Kecamatan, Semua Kel/Desa | DAK NON FISIK-BOKKB-BOK | - | PP3 - Peningkatan Kualitas Pendidikan, Kesehatan, Produktivitas dan Daya Saing Ketenagakerjaan serta Penguatan Ketahanan Kemiskinan P.D.6 Penguatan ketahanan Bencana dan kualitas lingkungan Hidup | - | 0 Dokumen | 55.375.000,00 | PUSKESMAS DIMONG |
| | 1.02.02.2.02.28 | Pengambilan dan Pengiriman Spesimen Penyakit Potensial KLB ke Laboratorium Rujukan/Nasional | | | | | | | | | | | | | | |
| | | | <i>Jumlah Spesimen Penyakit Potensial Kejadian Luar Biasa (KLB) ke Laboratorium Rujukan/Nasional yang Didistribusikan</i> | 34 Paket | | | 0 Paket | 375.000,00 | - Kab. Madiun, Semua Kecamatan, Semua Kel/Desa | DAK NON FISIK-BOKKB-BOK | - | PP3 - Peningkatan Kualitas Pendidikan, Kesehatan, Produktivitas dan Daya Saing Ketenagakerjaan serta Penguatan Ketahanan Kemiskinan P.D.6 Penguatan ketahanan Bencana dan kualitas lingkungan Hidup | - | 0 Paket | 375.000,00 | PUSKESMAS DIMONG |
| | 1.02.02.2.02.33 | Operasional Pelayanan Puskesmas | | | | | | | | | | | | | | |
| | | | <i>Jumlah Dokumen Operasional Pelayanan Puskesmas</i> | | | | 0 Dokumen | 100.444.100,00 | - Kab. Madiun, Semua Kecamatan, Semua Kel/Desa | DAK NON FISIK-BOKKB-BOK | - | PP3 - Peningkatan Kualitas Pendidikan, Kesehatan, Produktivitas dan Daya Saing Ketenagakerjaan serta Penguatan Ketahanan Kemiskinan P.D.6 Penguatan ketahanan Bencana dan kualitas lingkungan Hidup | - | 0 Dokumen | 100.444.100,00 | PUSKESMAS DIMONG |

| NO | KODE | URUSAN / BIDANG URUSAN / PROGRAM / KEGIATAN / SUB KEGIATAN | INDIKATOR PROGRAM / KEGIATAN / SUB KEGIATAN | TARGET AKHIR PERIODE RENSTRA OPD | REALISASI CAPAIAN RENJA OPD TAHUN 2022 | PRAKIRAAN CAPAIAN TARGET RENJA OPD TAHUN 2023 | CAPAIAN KINERJA DAN KERANGKA PENDANAAN | | | | | | KELOMPOK SASARAN | PRAKIRAAN MAJU RENCANA TAHUN 2025 | | PERANGKAT DAERAH PENANGGUNG JAWAB |
|----|-----------------|--|--|--|---|---|--|----------------------|---|-----------------------------|-----------|---|---------------------|--------------------------------------|----------------------|--------------------------------------|
| | | | | | | | TARGET 2024 | PAGU INDIKATIF (Rp) | LOKASI | SUMBER DANA | PRIORITAS | | | TARGET | PAGU INDIKATIF (Rp) | |
| | | | | | | | | | | | NASIONAL | DAERAH | | | | |
| 1 | 2 | 3 | 4 | 5 | 6 | 7 | 8 | 9 | 10 | 11 | 12 | 13 | 14 | 15 | 16 | 17 |
| | 1.02.02.2.02.36 | Investigasi Awal Kejadian Tidak Diharapkan (Kejadian Ikutan Pasca Imunisasi dan Pemberian Obat Massal) | | | | | | | | | | | | | | |
| | | | <i>Jumlah Laporan Hasil Investigasi Awal Kejadian Tidak Diharapkan (Kejadian Ikutan Pasca Imunisasi dan Pemberian Obat Massal)</i> | | | | 0 Laporan | 1.125.000,00 | - Kab. Madiun, Semua Kecamatan, Semua Kel/Desa | DAK NON FISIK- BOKKB-BOK | - | PP3 - Peningkatan Kualitas Pendidikan, Kesehatan, Produktivitas dan Daya Saing Ketenagakerjaan serta Peningkatan Kemiskinan P.D.6 Penguatan ketahanan Bencana dan kualitas lingkungan Hidup | - | 0 Laporan | 1.125.000,00 | PUSKESMAS DIMONG |
| | 1.02.02.2.02.40 | Pengelolaan pelayanan kesehatan orang dengan Tuberkulosis | | | | | | | | | | | | | | |
| | | | <i>Jumlah orang dengan Tuberkulosis yang mendapatkan pelayanan kesehatan sesuai standar</i> | | | | 0 Orang | 3.150.000,00 | - Kab. Madiun, Semua Kecamatan, Semua Kel/Desa | DAK NON FISIK- BOKKB-BOK | - | PP3 - Peningkatan Kualitas Pendidikan, Kesehatan, Produktivitas dan Daya Saing Ketenagakerjaan serta Peningkatan Kemiskinan P.D.6 Penguatan ketahanan Bencana dan kualitas lingkungan Hidup | - | 0 Orang | 3.150.000,00 | PUSKESMAS DIMONG |
| 3. | 1.02.05 | PROGRAM PEMBERDAYAAN MASYARAKAT BIDANG KESEHATAN | - | 100 persen | | | - | 34.746.672,00 | | | | | | - | 34.746.672,00 | |

| NO | KODE | URUSAN / BIDANG URUSAN / PROGRAM / KEGIATAN / SUB KEGIATAN | INDIKATOR PROGRAM / KEGIATAN / SUB KEGIATAN | TARGET AKHIR PERIODE RENSTRA OPD | REALISASI CAPAIAN RENJA OPD TAHUN 2022 | PRAKIRAAN CAPAIAN TARGET RENJA OPD TAHUN 2023 | CAPAIAN KINERJA DAN KERANGKA PENDANAAN | | | | | | KELOMPOK SASARAN | PRAKIRAAN MAJU RENCANA TAHUN 2025 | | PERANGKAT DAERAH PENANGGUNG JAWAB |
|----|-----------------|--|---|--|---|---|--|-------------------------|--|-------------------------|-----------|---|---------------------|--------------------------------------|-------------------------|--------------------------------------|
| | | | | | | | TARGET 2024 | PAGU INDIKATIF (Rp) | LOKASI | SUMBER DANA | PRIORITAS | | | TARGET | PAGU INDIKATIF (Rp) | |
| | | | | | | | | | | | NASIONAL | DAERAH | | | | |
| 1 | 2 | 3 | 4 | 5 | 6 | 7 | 8 | 9 | 10 | 11 | 12 | 13 | 14 | 15 | 16 | 17 |
| | 1.02.05.2.03 | Pengembangan dan Pelaksanaan Upaya Kesehatan Bersumber Daya Masyarakat (UKBM) Tingkat Daerah Kabupaten/Kota | - | 100 % | | | - | 34.746.672,00 | | | - | PP3 - Peningkatan Kualitas Pendidikan, Kesehatan, Produktivitas dan Daya Saing Ketenagakerjaan serta Peningkatan Kemiskinan P.D.6 Penguatan ketahanan Bencana dan kualitas lingkungan Hidup | - | - | 34.746.672,00 | PUSKESMAS DIMONG |
| | 1.02.05.2.03.01 | Bimbingan Teknis dan Supervisi Pengembangan dan Pelaksanaan Upaya Kesehatan Bersumber Daya Masyarakat (UKBM) | | | | | | | | | | | | | | |
| | | | <i>Jumlah Dokumen Hasil Bimbingan Teknis dan Supervisi Upaya Kesehatan Bersumber Daya Masyarakat (UKBM)</i> | | | | 0 Dokumen | 34.746.672,00 | - Kab. Madiun, Semua Kecamatan, Semua Kel/Desa | DAK NON FISIK-BOKKB-BOK | - | PP3 - Peningkatan Kualitas Pendidikan, Kesehatan, Produktivitas dan Daya Saing Ketenagakerjaan serta Peningkatan Kemiskinan P.D.6 Penguatan ketahanan Bencana dan kualitas lingkungan Hidup | - | 0 Dokumen | 34.746.672,00 | PUSKESMAS DIMONG |
| | | | J U M L A H | | | | | 1.039.189.495,00 | | | | | | | 1.039.189.495,00 | |

**RENCANA KERJA ORGANISASI PERANGKAT DAERAH (RENJA OPD)
PUSKESMAS SAWAHAN KAB. MADIUN
TAHUN 2024**

| NO | KODE | URUSAN / BIDANG URUSAN / PROGRAM / KEGIATAN / SUB KEGIATAN | INDIKATOR PROGRAM / KEGIATAN / SUB KEGIATAN | TARGET AKHIR PERIODE RENSTRA OPD | REALISASI CAPAIAN RENJA OPD TAHUN 2022 | PRAKIRAAN CAPAIAN TARGET RENJA OPD TAHUN 2023 | CAPAIAN KINERJA DAN KERANGKA PENDANAAN | | | | | KELOMPOK SASARAN | PRAKIRAAN MAJU RENCANA TAHUN 2025 | | PERANGKAT DAERAH PENANGGUNG JAWAB | |
|----|-----------------|--|---|--|---|---|--|-------------------------|---|-------------------------|-----------|---|--------------------------------------|---------------------|--------------------------------------|-------------------|
| | | | | | | | TARGET 2024 | PAGU INDIKATIF (Rp) | LOKASI | SUMBER DANA | PRIORITAS | | TARGET | PAGU INDIKATIF (Rp) | | |
| | | | | | | | | | | | NASIONAL | | | | | DAERAH |
| 1 | 2 | 3 | 4 | 5 | 6 | 7 | 8 | 9 | 10 | 11 | 12 | 13 | 14 | 15 | 16 | 17 |
| | | PUSKESMAS SAWAHAN | | | | | | 1.606.316.950,00 | | | | | | | 1.606.316.950,00 | |
| | 1 | URUSAN PEMERINTAHAN WAJIB YANG BERKAITAN DENGAN PELAYANAN DASAR | | | | | | 1.606.316.950,00 | | | | | | | 1.606.316.950,00 | |
| | 1.02 | URUSAN PEMERINTAHAN BIDANG KESEHATAN | | | | | | 1.606.316.950,00 | | | | | | | 1.606.316.950,00 | |
| 1. | 1.02.01 | PROGRAM PENUNJANG URUSAN PEMERINTAHAN DAERAH KABUPATEN/KOTA | - | 60,10 nilai | | | - | 992.457.050,00 | | | | | | - | 992.457.050,00 | |
| | 1.02.01.2.10 | Peningkatan Pelayanan BLUD | - | 92 % | | | - | 992.457.050,00 | | | - | P.D.6 Penguatan ketahanan Bencana dan kualitas lingkungan Hidup | - | - | 992.457.050,00 | PUSKESMAS SAWAHAN |
| | 1.02.01.2.10.01 | Pelayanan dan Penunjang Pelayanan BLUD | | | | | | | | | | | | | | |
| | | | <i>Jumlah BLUD yang Menyediakan Pelayanan dan Penunjang Pelayanan</i> | 2 Unit Kerja | | | 0 Unit Kerja | 992.457.050,00 | - Kab. Madiun, Semua Kecamatan, Semua Kel/Desa | PENDAPATAN DARI BLUD | - | P.D.6 Penguatan ketahanan Bencana dan kualitas lingkungan Hidup | - | 0 Unit Kerja | 992.457.050,00 | PUSKESMAS SAWAHAN |
| 2. | 1.02.02 | PROGRAM PEMENUHAN UPAYA KESEHATAN PERORANGAN DAN UPAYA KESEHATAN MASYARAKAT | - | 10 persen | | | - | 594.090.650,00 | | | | | | - | 594.090.650,00 | |
| | 1.02.02.2.02 | Penyediaan Layanan Kesehatan untuk UKM dan UKP Rujukan Tingkat Daerah Kabupaten/Kota | - | 100 % | | | - | 594.090.650,00 | | | - | PP3 - Peningkatan Kualitas Pendidikan, Kesehatan, Produktivitas dan Daya Saing Ketenagakerjaan serta Peningkatan Kemiskinan P.D.6 Penguatan ketahanan Bencana dan kualitas lingkungan Hidup | - | - | 594.090.650,00 | PUSKESMAS SAWAHAN |
| | 1.02.02.2.02.01 | Pengelolaan Pelayanan Kesehatan Ibu Hamil | | | | | | | | | | | | | | |

| NO | KODE | URUSAN / BIDANG URUSAN / PROGRAM / KEGIATAN / SUB KEGIATAN | INDIKATOR PROGRAM / KEGIATAN / SUB KEGIATAN | TARGET AKHIR PERIODE RENSTRA OPD | REALISASI CAPAIAN RENJA OPD TAHUN 2022 | PRAKIRAAN CAPAIAN TARGET RENJA OPD TAHUN 2023 | CAPAIAN KINERJA DAN KERANGKA PENDANAAN | | | | | | KELOMPOK SASARAN | PRAKIRAAN MAJU RENCANA TAHUN 2025 | | PERANGKAT DAERAH PENANGGUNG JAWAB |
|----|-----------------|---|--|--|---|---|--|---------------------|--|-------------------------|-----------|---|---------------------|--------------------------------------|---------------------|--------------------------------------|
| | | | | | | | TARGET 2024 | PAGU INDIKATIF (Rp) | LOKASI | SUMBER DANA | PRIORITAS | | | TARGET | PAGU INDIKATIF (Rp) | |
| | | | | | | | | | | | NASIONAL | DAERAH | | | | |
| 1 | 2 | 3 | 4 | 5 | 6 | 7 | 8 | 9 | 10 | 11 | 12 | 13 | 14 | 15 | 16 | 17 |
| | | | <i>Jumlah Ibu Hamil yang Mendapatkan Pelayanan Kesehatan Sesuai Standar</i> | 8797 Orang | | | 0 Orang | 71.688.000,00 | - Kab. Madiun, Semua Kecamatan, Semua Kel/Desa | DAK NON FISIK-BOKKB-BOK | - | PP3 - Peningkatan Kualitas Pendidikan, Kesehatan, Produktivitas dan Daya Saing Ketenagakerjaan serta Penguatan Ketahanan Kemiskinan P.D.6 Penguatan ketahanan Bencana dan kualitas lingkungan Hidup | - | 0 Orang | 71.688.000,00 | PUSKESMAS SAWAHAN |
| | 1.02.02.2.02.04 | Pengelolaan Pelayanan Kesehatan Balita | | | | | | | | | | | | | | |
| | | | <i>Jumlah Balita yang Mendapatkan Pelayanan Kesehatan Sesuai Standar</i> | 40994 Orang | | | 0 Orang | 900.000,00 | - Kab. Madiun, Semua Kecamatan, Semua Kel/Desa | DAK NON FISIK-BOKKB-BOK | - | PP3 - Peningkatan Kualitas Pendidikan, Kesehatan, Produktivitas dan Daya Saing Ketenagakerjaan serta Penguatan Ketahanan Kemiskinan P.D.6 Penguatan ketahanan Bencana dan kualitas lingkungan Hidup | - | 0 Orang | 900.000,00 | PUSKESMAS SAWAHAN |
| | 1.02.02.2.02.05 | Pengelolaan Pelayanan Kesehatan pada Usia Pendidikan Dasar | | | | | | | | | | | | | | |
| | | | <i>Jumlah Anak Usia Pendidikan Dasar yang Mendapatkan Pelayanan Kesehatan Sesuai Standar</i> | 75245 Orang | | | 0 Orang | 22.950.000,00 | - Kab. Madiun, Semua Kecamatan, Semua Kel/Desa | DAK NON FISIK-BOKKB-BOK | - | PP3 - Peningkatan Kualitas Pendidikan, Kesehatan, Produktivitas dan Daya Saing Ketenagakerjaan serta Penguatan Ketahanan Kemiskinan P.D.6 Penguatan ketahanan Bencana dan kualitas lingkungan Hidup | - | 0 Orang | 22.950.000,00 | PUSKESMAS SAWAHAN |

| NO | KODE | URUSAN / BIDANG URUSAN / PROGRAM / KEGIATAN / SUB KEGIATAN | INDIKATOR PROGRAM / KEGIATAN / SUB KEGIATAN | TARGET AKHIR PERIODE RENSTRA OPD | REALISASI CAPAIAN RENJA OPD TAHUN 2022 | PRAKIRAAN CAPAIAN TARGET RENJA OPD TAHUN 2023 | CAPAIAN KINERJA DAN KERANGKA PENDANAAN | | | | | | KELOMPOK SASARAN | PRAKIRAAN MAJU RENCANA TAHUN 2025 | | PERANGKAT DAERAH PENANGGUNG JAWAB |
|----|-----------------|---|--|--|---|---|--|---------------------|--|-------------------------|-----------|---|---------------------|--------------------------------------|---------------------|--------------------------------------|
| | | | | | | | TARGET 2024 | PAGU INDIKATIF (Rp) | LOKASI | SUMBER DANA | PRIORITAS | | | TARGET | PAGU INDIKATIF (Rp) | |
| | | | | | | | | | | | NASIONAL | DAERAH | | | | |
| 1 | 2 | 3 | 4 | 5 | 6 | 7 | 8 | 9 | 10 | 11 | 12 | 13 | 14 | 15 | 16 | 17 |
| | 1.02.02.2.02.07 | Pengelolaan Pelayanan Kesehatan pada Usia Lanjut | | | | | | | | | | | | | | |
| | | | <i>Jumlah Penduduk Usia Lanjut yang Mendapatkan Pelayanan Kesehatan Sesuai Standar</i> | 97 Orang | | | 0 Orang | 7.800.000,00 | - Kab. Madiun, Semua Kecamatan, Semua Kel/Desa | DAK NON FISIK-BOKKB-BOK | - | PP3 - Peningkatan Kualitas Pendidikan, Kesehatan, Produktivitas dan Daya Saing Ketenagakerjaan serta Penguatan Kemiskinan P.D.6 Penguatan ketahanan Bencana dan kualitas lingkungan Hidup | - | 0 Orang | 7.800.000,00 | PUSKESMAS SAWAHAN |
| | 1.02.02.2.02.10 | Pengelolaan Pelayanan Kesehatan Orang dengan Gangguan Jiwa Berat | | | | | | | | | | | | | | |
| | | | <i>Jumlah Orang yang Mendapatkan Pelayanan Kesehatan Orang dengan Gangguan Jiwa Berat Sesuai Standar</i> | 1,312 Orang | | | 0 Orang | 1.950.000,00 | - Kab. Madiun, Semua Kecamatan, Semua Kel/Desa | DAK NON FISIK-BOKKB-BOK | - | PP3 - Peningkatan Kualitas Pendidikan, Kesehatan, Produktivitas dan Daya Saing Ketenagakerjaan serta Penguatan Kemiskinan P.D.6 Penguatan ketahanan Bencana dan kualitas lingkungan Hidup | - | 0 Orang | 1.950.000,00 | PUSKESMAS SAWAHAN |
| | 1.02.02.2.02.11 | Pengelolaan Pelayanan Kesehatan Orang Terduga Tuberkulosis | | | | | | | | | | | | | | |

| NO | KODE | URUSAN / BIDANG URUSAN / PROGRAM / KEGIATAN / SUB KEGIATAN | INDIKATOR PROGRAM / KEGIATAN / SUB KEGIATAN | TARGET AKHIR PERIODE RENSTRA OPD | REALISASI CAPAIAN RENJA OPD TAHUN 2022 | PRAKIRAAN CAPAIAN TARGET RENJA OPD TAHUN 2023 | CAPAIAN KINERJA DAN KERANGKA PENDANAAN | | | | | KELOMPOK SASARAN | PRAKIRAAN MAJU RENCANA TAHUN 2025 | | PERANGKAT DAERAH PENANGGUNG JAWAB | |
|----|-----------------|---|--|--|---|---|--|---------------------|--|-------------------------|-----------|---|--------------------------------------|---------------------|--------------------------------------|-------------------|
| | | | | | | | TARGET 2024 | PAGU INDIKATIF (Rp) | LOKASI | SUMBER DANA | PRIORITAS | | TARGET | PAGU INDIKATIF (Rp) | | |
| | | | | | | | | | | | NASIONAL | | | | | DAERAH |
| 1 | 2 | 3 | 4 | 5 | 6 | 7 | 8 | 9 | 10 | 11 | 12 | 13 | 14 | 15 | 16 | 17 |
| | | | <i>Jumlah Orang Terduga Menderita Tuberkulosis yang Mendapatkan Pelayanan Sesuai Standar</i> | 7,260 Orang | | | 0 Orang | 2.925.000,00 | - Kab. Madiun, Semua Kecamatan, Semua Kel/Desa | DAK NON FISIK-BOKKB-BOK | - | PP3 - Peningkatan Kualitas Pendidikan, Kesehatan, Produktivitas dan Daya Saing Ketenagakerjaan serta Peningkatan Kemiskinan P.D.6 Penguatan ketahanan Bencana dan kualitas lingkungan Hidup | - | 0 Orang | 2.925.000,00 | PUSKESMAS SAWAHAN |
| | 1.02.02.2.02.13 | Pengelolaan Pelayanan Kesehatan bagi Penduduk pada Kondisi Kejadian Luar Biasa (KLB) | | | | | | | | | | | | | | |
| | | | <i>Jumlah Dokumen Hasil Pengelolaan Pelayanan Kesehatan bagi Penduduk pada Kondisi Kejadian Luar Biasa (KLB) Sesuai Standar</i> | 7 Dokumen | | | 0 Dokumen | 450.000,00 | - Kab. Madiun, Semua Kecamatan, Semua Kel/Desa | DAK NON FISIK-BOKKB-BOK | - | PP3 - Peningkatan Kualitas Pendidikan, Kesehatan, Produktivitas dan Daya Saing Ketenagakerjaan serta Peningkatan Kemiskinan P.D.6 Penguatan ketahanan Bencana dan kualitas lingkungan Hidup | - | 0 Dokumen | 450.000,00 | PUSKESMAS SAWAHAN |
| | 1.02.02.2.02.14 | Pengelolaan Pelayanan Kesehatan bagi Penduduk Terdampak Krisis Kesehatan Akibat Bencana dan/atau Berpotensi Bencana | | | | | | | | | | | | | | |
| | | | <i>Jumlah Dokumen Hasil Pengelolaan Pelayanan Kesehatan bagi Penduduk Terdampak Krisis Kesehatan Akibat Bencana dan/atau Berpotensi Bencana Sesuai Standar</i> | | | | 0 Dokumen | 450.000,00 | - Kab. Madiun, Semua Kecamatan, Semua Kel/Desa | DAK NON FISIK-BOKKB-BOK | - | PP3 - Peningkatan Kualitas Pendidikan, Kesehatan, Produktivitas dan Daya Saing Ketenagakerjaan serta Peningkatan Kemiskinan P.D.6 Penguatan ketahanan Bencana dan kualitas lingkungan Hidup | - | 0 Dokumen | 450.000,00 | PUSKESMAS SAWAHAN |

| NO | KODE | URUSAN / BIDANG URUSAN / PROGRAM / KEGIATAN / SUB KEGIATAN | INDIKATOR PROGRAM / KEGIATAN / SUB KEGIATAN | TARGET AKHIR PERIODE RENSTRA OPD | REALISASI CAPAIAN RENJA OPD TAHUN 2022 | PRAKIRAAN CAPAIAN TARGET RENJA OPD TAHUN 2023 | CAPAIAN KINERJA DAN KERANGKA PENDANAAN | | | | | | KELOMPOK SASARAN | PRAKIRAAN MAJU RENCANA TAHUN 2025 | | PERANGKAT DAERAH PENANGGUNG JAWAB |
|----|-----------------|---|--|--|---|---|--|---------------------|---|-----------------------------|-----------|---|---------------------|--------------------------------------|---------------------|--------------------------------------|
| | | | | | | | TARGET 2024 | PAGU INDIKATIF (Rp) | LOKASI | SUMBER DANA | PRIORITAS | | | TARGET | PAGU INDIKATIF (Rp) | |
| | | | | | | | | | | | NASIONAL | DAERAH | | | | |
| 1 | 2 | 3 | 4 | 5 | 6 | 7 | 8 | 9 | 10 | 11 | 12 | 13 | 14 | 15 | 16 | 17 |
| | 1.02.02.2.02.15 | Pengelolaan Pelayanan Kesehatan Gizi Masyarakat | | | | | | | | | | | | | | |
| | | | <i>Jumlah Dokumen Hasil Pengelolaan Pelayanan Kesehatan Gizi Masyarakat</i> | 2 Dokumen | | | 0 Dokumen | 260.337.550,00 | - Kab. Madiun, Semua Kecamatan, Semua Kel/Desa | DAK NON FISIK- BOKKB-BOK | - | PP3 - Peningkatan Kualitas Pendidikan, Kesehatan, Produktivitas dan Daya Saing Ketenagakerjaan serta Peningkatan Kemiskinan P.D.6 Penguatan ketahanan Bencana dan kualitas lingkungan Hidup | - | 0 Dokumen | 260.337.550,00 | PUSKESMAS SAWAHAN |
| | 1.02.02.2.02.16 | Pengelolaan Pelayanan Kesehatan Kerja dan Olahraga | | | | | | | | | | | | | | |
| | | | <i>Jumlah Dokumen Hasil Pengelolaan Pelayanan Kesehatan Kerja dan Olahraga</i> | 2 Dokumen | | | 0 Dokumen | 25.848.150,00 | - Kab. Madiun, Semua Kecamatan, Semua Kel/Desa | DAK NON FISIK- BOKKB-BOK | - | PP3 - Peningkatan Kualitas Pendidikan, Kesehatan, Produktivitas dan Daya Saing Ketenagakerjaan serta Peningkatan Kemiskinan P.D.6 Penguatan ketahanan Bencana dan kualitas lingkungan Hidup | - | 0 Dokumen | 25.848.150,00 | PUSKESMAS SAWAHAN |
| | 1.02.02.2.02.17 | Pengelolaan Pelayanan Kesehatan Lingkungan | | | | | | | | | | | | | | |

| NO | KODE | URUSAN / BIDANG URUSAN / PROGRAM / KEGIATAN / SUB KEGIATAN | INDIKATOR PROGRAM / KEGIATAN / SUB KEGIATAN | TARGET AKHIR PERIODE RENSTRA OPD | REALISASI CAPAIAN RENJA OPD TAHUN 2022 | PRAKIRAAN CAPAIAN TARGET RENJA OPD TAHUN 2023 | CAPAIAN KINERJA DAN KERANGKA PENDANAAN | | | | | | KELOMPOK SASARAN | PRAKIRAAN MAJU RENCANA TAHUN 2025 | | PERANGKAT DAERAH PENANGGUNG JAWAB |
|----|-----------------|---|--|--|---|---|--|---------------------|--|-------------------------|-----------|---|---------------------|--------------------------------------|---------------------|--------------------------------------|
| | | | | | | | TARGET 2024 | PAGU INDIKATIF (Rp) | LOKASI | SUMBER DANA | PRIORITAS | | | TARGET | PAGU INDIKATIF (Rp) | |
| | | | | | | | | | | | NASIONAL | DAERAH | | | | |
| 1 | 2 | 3 | 4 | 5 | 6 | 7 | 8 | 9 | 10 | 11 | 12 | 13 | 14 | 15 | 16 | 17 |
| | | | <i>Jumlah Dokumen Hasil Pengelolaan Pelayanan Kesehatan Lingkungan</i> | 5 Dokumen | | | 0 Dokumen | 3.225.000,00 | - Kab. Madiun, Semua Kecamatan, Semua Kel/Desa | DAK NON FISIK-BOKKB-BOK | - | PP3 - Peningkatan Kualitas Pendidikan, Kesehatan, Produktivitas dan Daya Saing Ketenagakerjaan serta Peningkatan Kemiskinan P.D.6 Penguatan ketahanan Bencana dan kualitas lingkungan Hidup | - | 0 Dokumen | 3.225.000,00 | PUSKESMAS SAWAHAN |
| | 1.02.02.2.02.18 | Pengelolaan Pelayanan Promosi Kesehatan | | | | | | | | | | | | | | |
| | | | <i>Jumlah Dokumen Hasil Pengelolaan Pelayanan Promosi Kesehatan</i> | 2 Dokumen | | | 0 Dokumen | 27.863.100,00 | - Kab. Madiun, Semua Kecamatan, Semua Kel/Desa | DAK NON FISIK-BOKKB-BOK | - | PP3 - Peningkatan Kualitas Pendidikan, Kesehatan, Produktivitas dan Daya Saing Ketenagakerjaan serta Peningkatan Kemiskinan P.D.6 Penguatan ketahanan Bencana dan kualitas lingkungan Hidup | - | 0 Dokumen | 27.863.100,00 | PUSKESMAS SAWAHAN |
| | 1.02.02.2.02.20 | Pengelolaan Surveilans Kesehatan | | | | | | | | | | | | | | |
| | | | <i>Jumlah Dokumen Hasil Pengelolaan Surveilans Kesehatan</i> | 13 Dokumen | | | 0 Dokumen | 3.225.000,00 | - Kab. Madiun, Semua Kecamatan, Semua Kel/Desa | DAK NON FISIK-BOKKB-BOK | - | PP3 - Peningkatan Kualitas Pendidikan, Kesehatan, Produktivitas dan Daya Saing Ketenagakerjaan serta Peningkatan Kemiskinan P.D.6 Penguatan ketahanan Bencana dan kualitas lingkungan Hidup | - | 0 Dokumen | 3.225.000,00 | PUSKESMAS SAWAHAN |

| NO | KODE | URUSAN / BIDANG URUSAN / PROGRAM / KEGIATAN / SUB KEGIATAN | INDIKATOR PROGRAM / KEGIATAN / SUB KEGIATAN | TARGET AKHIR PERIODE RENSTRA OPD | REALISASI CAPAIAN RENJA OPD TAHUN 2022 | PRAKIRAAN CAPAIAN TARGET RENJA OPD TAHUN 2023 | CAPAIAN KINERJA DAN KERANGKA PENDANAAN | | | | | | KELOMPOK SASARAN | PRAKIRAAN MAJU RENCANA TAHUN 2025 | | PERANGKAT DAERAH PENANGGUNG JAWAB |
|----|-----------------|---|--|--|---|---|--|---------------------|---|-----------------------------|-----------|---|---------------------|--------------------------------------|---------------------|--------------------------------------|
| | | | | | | | TARGET 2024 | PAGU INDIKATIF (Rp) | LOKASI | SUMBER DANA | PRIORITAS | | | TARGET | PAGU INDIKATIF (Rp) | |
| | | | | | | | | | | | NASIONAL | DAERAH | | | | |
| 1 | 2 | 3 | 4 | 5 | 6 | 7 | 8 | 9 | 10 | 11 | 12 | 13 | 14 | 15 | 16 | 17 |
| | 1.02.02.2.02.22 | Pengelolaan Pelayanan Kesehatan Jiwa dan NAPZA | | | | | | | | | | | | | | |
| | | | <i>Jumlah Penyalahguna NAPZA yang Mendapatkan Pelayanan Kesehatan</i> | 4 Orang | | | 0 Orang | 225.000,00 | - Kab. Madiun, Semua Kecamatan, Semua Kel/Desa | DAK NON FISIK- BOKKB-BOK | - | PP3 - Peningkatan Kualitas Pendidikan, Kesehatan, Produktivitas dan Daya Saing Ketenagakerjaan serta Peningkatan Kemiskinan P.D.6 Penguatan ketahanan Bencana dan kualitas lingkungan Hidup | - | 0 Orang | 225.000,00 | PUSKESMAS SAWAHAN |
| | 1.02.02.2.02.25 | Pelayanan Kesehatan Penyakit Menular dan Tidak Menular | | | | | | | | | | | | | | |
| | | | <i>Jumlah Dokumen Hasil Pelayanan Kesehatan Penyakit Menular dan Tidak Menular</i> | 12 Dokumen | | | 0 Dokumen | 43.398.000,00 | - Kab. Madiun, Semua Kecamatan, Semua Kel/Desa | DAK NON FISIK- BOKKB-BOK | - | PP3 - Peningkatan Kualitas Pendidikan, Kesehatan, Produktivitas dan Daya Saing Ketenagakerjaan serta Peningkatan Kemiskinan P.D.6 Penguatan ketahanan Bencana dan kualitas lingkungan Hidup | - | 0 Dokumen | 43.398.000,00 | PUSKESMAS SAWAHAN |
| | 1.02.02.2.02.33 | Operasional Pelayanan Puskesmas | | | | | | | | | | | | | | |

| NO | KODE | URUSAN / BIDANG URUSAN / PROGRAM / KEGIATAN / SUB KEGIATAN | INDIKATOR PROGRAM / KEGIATAN / SUB KEGIATAN | TARGET AKHIR PERIODE RENSTRA OPD | REALISASI CAPAIAN RENJA OPD TAHUN 2022 | PRAKIRAAN CAPAIAN TARGET RENJA OPD TAHUN 2023 | CAPAIAN KINERJA DAN KERANGKA PENDANAAN | | | | | | KELOMPOK SASARAN | PRAKIRAAN MAJU RENCANA TAHUN 2025 | | PERANGKAT DAERAH PENANGGUNG JAWAB |
|----|-----------------|--|--|--|---|---|--|---------------------|--|-------------------------|-----------|---|---------------------|--------------------------------------|---------------------|--------------------------------------|
| | | | | | | | TARGET 2024 | PAGU INDIKATIF (Rp) | LOKASI | SUMBER DANA | PRIORITAS | | | TARGET | PAGU INDIKATIF (Rp) | |
| | | | | | | | | | | | NASIONAL | DAERAH | | | | |
| 1 | 2 | 3 | 4 | 5 | 6 | 7 | 8 | 9 | 10 | 11 | 12 | 13 | 14 | 15 | 16 | 17 |
| | | | <i>Jumlah Dokumen Operasional Pelayanan Puskesmas</i> | | | | 0 Dokumen | 118.905.850,00 | - Kab. Madiun, Semua Kecamatan, Semua Kel/Desa | DAK NON FISIK-BOKKB-BOK | - | PP3 - Peningkatan Kualitas Pendidikan, Kesehatan, Produktivitas dan Daya Saing Ketenagakerjaan serta Peningkatan Kemiskinan P.D.6 Penguatan ketahanan Bencana dan kualitas lingkungan Hidup | - | 0 Dokumen | 118.905.850,00 | PUSKESMAS SAWAHAN |
| | 1.02.02.2.02.36 | Investigasi Awal Kejadian Tidak Diharapkan (Kejadian Ikutan Pasca Imunisasi dan Pemberian Obat Massal) | | | | | | | | | | | | | | |
| | | | <i>Jumlah Laporan Hasil Investigasi Awal Kejadian Tidak Diharapkan (Kejadian Ikutan Pasca Imunisasi dan Pemberian Obat Massal)</i> | | | | 0 Laporan | 1.950.000,00 | - Kab. Madiun, Semua Kecamatan, Semua Kel/Desa | DAK NON FISIK-BOKKB-BOK | - | PP3 - Peningkatan Kualitas Pendidikan, Kesehatan, Produktivitas dan Daya Saing Ketenagakerjaan serta Peningkatan Kemiskinan P.D.6 Penguatan ketahanan Bencana dan kualitas lingkungan Hidup | - | 0 Laporan | 1.950.000,00 | PUSKESMAS SAWAHAN |
| 3. | 1.02.05 | PROGRAM PEMBERDAYAAN MASYARAKAT BIDANG KESEHATAN | - | 100 persen | | | - | 19.769.250,00 | | | | | | - | 19.769.250,00 | |

| NO | KODE | URUSAN / BIDANG URUSAN / PROGRAM / KEGIATAN / SUB KEGIATAN | INDIKATOR PROGRAM / KEGIATAN / SUB KEGIATAN | TARGET AKHIR PERIODE RENSTRA OPD | REALISASI CAPAIAN RENJA OPD TAHUN 2022 | PRAKIRAAN CAPAIAN TARGET RENJA OPD TAHUN 2023 | CAPAIAN KINERJA DAN KERANGKA PENDANAAN | | | | | | KELOMPOK SASARAN | PRAKIRAAN MAJU RENCANA TAHUN 2025 | | PERANGKAT DAERAH PENANGGUNG JAWAB |
|----|-----------------|--|---|--|---|---|--|-------------------------|--|-------------------------|-----------|---|---------------------|--------------------------------------|-------------------------|--------------------------------------|
| | | | | | | | TARGET 2024 | PAGU INDIKATIF (Rp) | LOKASI | SUMBER DANA | PRIORITAS | | | TARGET | PAGU INDIKATIF (Rp) | |
| | | | | | | | | | | | NASIONAL | DAERAH | | | | |
| 1 | 2 | 3 | 4 | 5 | 6 | 7 | 8 | 9 | 10 | 11 | 12 | 13 | 14 | 15 | 16 | 17 |
| | 1.02.05.2.03 | Pengembangan dan Pelaksanaan Upaya Kesehatan Bersumber Daya Masyarakat (UKBM) Tingkat Daerah Kabupaten/Kota | - | 100 % | | | - | 19.769.250,00 | | | - | PP3 - Peningkatan Kualitas Pendidikan, Kesehatan, Produktivitas dan Daya Saing Ketenagakerjaan serta Peningkatan Kemiskinan P.D.6 Penguatan ketahanan Bencana dan kualitas lingkungan Hidup | - | - | 19.769.250,00 | PUSKESMAS SAWAHAN |
| | 1.02.05.2.03.01 | Bimbingan Teknis dan Supervisi Pengembangan dan Pelaksanaan Upaya Kesehatan Bersumber Daya Masyarakat (UKBM) | | | | | | | | | | | | | | |
| | | | <i>Jumlah Dokumen Hasil Bimbingan Teknis dan Supervisi Upaya Kesehatan Bersumber Daya Masyarakat (UKBM)</i> | | | | 0 Dokumen | 19.769.250,00 | - Kab. Madiun, Semua Kecamatan, Semua Kel/Desa | DAK NON FISIK-BOKKB-BOK | - | PP3 - Peningkatan Kualitas Pendidikan, Kesehatan, Produktivitas dan Daya Saing Ketenagakerjaan serta Peningkatan Kemiskinan P.D.6 Penguatan ketahanan Bencana dan kualitas lingkungan Hidup | - | 0 Dokumen | 19.769.250,00 | PUSKESMAS SAWAHAN |
| | | | J U M L A H | | | | | 1.606.316.950,00 | | | | | | | 1.606.316.950,00 | |

**RENCANA KERJA ORGANISASI PERANGKAT DAERAH (RENJA OPD)
PUSKESMAS KLAGENSERUT KAB. MADIUN
TAHUN 2024**

| NO | KODE | URUSAN / BIDANG URUSAN / PROGRAM / KEGIATAN / SUB KEGIATAN | INDIKATOR PROGRAM / KEGIATAN / SUB KEGIATAN | TARGET AKHIR PERIODE RENSTRA OPD | REALISASI CAPAIAN RENJA OPD TAHUN 2022 | PRAKIRAAN CAPAIAN TARGET RENJA OPD TAHUN 2023 | CAPAIAN KINERJA DAN KERANGKA PENDANAAN | | | | | KELOMPOK SASARAN | PRAKIRAAN MAJU RENCANA TAHUN 2025 | | PERANGKAT DAERAH PENANGGUNG JAWAB | |
|----|-----------------|--|---|--|---|---|--|-------------------------|---|-------------------------|-----------|---|--------------------------------------|---------------------|--------------------------------------|--------------------------|
| | | | | | | | TARGET 2024 | PAGU INDIKATIF (Rp) | LOKASI | SUMBER DANA | PRIORITAS | | TARGET | PAGU INDIKATIF (Rp) | | |
| | | | | | | | | | | | NASIONAL | | | | | DAERAH |
| 1 | 2 | 3 | 4 | 5 | 6 | 7 | 8 | 9 | 10 | 11 | 12 | 13 | 14 | 15 | 16 | 17 |
| | | PUSKESMAS KLAGENSERUT | | | | | | 1.390.478.125,00 | | | | | | | 1.390.478.125,00 | |
| | 1 | URUSAN PEMERINTAHAN WAJIB YANG BERKAITAN DENGAN PELAYANAN DASAR | | | | | | 1.390.478.125,00 | | | | | | | 1.390.478.125,00 | |
| | 1.02 | URUSAN PEMERINTAHAN BIDANG KESEHATAN | | | | | | 1.390.478.125,00 | | | | | | | 1.390.478.125,00 | |
| 1. | 1.02.01 | PROGRAM PENUNJANG URUSAN PEMERINTAHAN DAERAH KABUPATEN/KOTA | - | 60,10 nilai | | | - | 844.690.525,00 | | | | | | - | 844.690.525,00 | |
| | 1.02.01.2.10 | Peningkatan Pelayanan BLUD | - | 96,67 % | | | - | 844.690.525,00 | | | - | P.D.6 Penguatan ketahanan Bencana dan kualitas lingkungan Hidup | - | - | 844.690.525,00 | PUSKESMAS KLAGENSERUT |
| | 1.02.01.2.10.01 | Pelayanan dan Penunjang Pelayanan BLUD | | | | | | | | | | | | | | |
| | | | <i>Jumlah BLUD yang Menyediakan Pelayanan dan Penunjang Pelayanan</i> | 2 Unit Kerja | | | 0 Unit Kerja | 844.690.525,00 | - Kab. Madiun, Semua Kecamatan, Semua Kel/Desa | PENDAPATAN DARI BLUD | - | P.D.6 Penguatan ketahanan Bencana dan kualitas lingkungan Hidup | - | 0 Unit Kerja | 844.690.525,00 | PUSKESMAS KLAGENSERUT |
| 2. | 1.02.02 | PROGRAM PEMENUHAN UPAYA KESEHATAN PERORANGAN DAN UPAYA KESEHATAN MASYARAKAT | - | 10 persen | | | - | 545.787.600,00 | | | | | | - | 545.787.600,00 | |
| | 1.02.02.2.02 | Penyediaan Layanan Kesehatan untuk UKM dan UKP Rujukan Tingkat Daerah Kabupaten/Kota | - | 100 % | | | - | 545.787.600,00 | | | - | PP3 - Peningkatan Kualitas Pendidikan, Kesehatan, Produktivitas dan Daya Saing Ketenagakerjaan serta Peningkatan Kemiskinan P.D.6 Penguatan ketahanan Bencana dan kualitas lingkungan Hidup | - | - | 545.787.600,00 | PUSKESMAS KLAGENSERUT |
| | 1.02.02.2.02.01 | Pengelolaan Pelayanan Kesehatan Ibu Hamil | | | | | | | | | | | | | | |

| NO | KODE | URUSAN / BIDANG URUSAN / PROGRAM / KEGIATAN / SUB KEGIATAN | INDIKATOR PROGRAM / KEGIATAN / SUB KEGIATAN | TARGET AKHIR PERIODE RENSTRA OPD | REALISASI CAPAIAN RENJA OPD TAHUN 2022 | PRAKIRAAN CAPAIAN TARGET RENJA OPD TAHUN 2023 | CAPAIAN KINERJA DAN KERANGKA PENDANAAN | | | | | | KELOMPOK SASARAN | PRAKIRAAN MAJU RENCANA TAHUN 2025 | | PERANGKAT DAERAH PENANGGUNG JAWAB |
|----|-----------------|---|--|--|---|---|--|---------------------|--|-------------------------|-----------|---|---------------------|--------------------------------------|---------------------|--------------------------------------|
| | | | | | | | TARGET 2024 | PAGU INDIKATIF (Rp) | LOKASI | SUMBER DANA | PRIORITAS | | | TARGET | PAGU INDIKATIF (Rp) | |
| | | | | | | | | | | | NASIONAL | DAERAH | | | | |
| 1 | 2 | 3 | 4 | 5 | 6 | 7 | 8 | 9 | 10 | 11 | 12 | 13 | 14 | 15 | 16 | 17 |
| | | | <i>Jumlah Ibu Hamil yang Mendapatkan Pelayanan Kesehatan Sesuai Standar</i> | 8797 Orang | | | 0 Orang | 44.440.200,00 | - Kab. Madiun, Semua Kecamatan, Semua Kel/Desa | DAK NON FISIK-BOKKB-BOK | - | PP3 - Peningkatan Kualitas Pendidikan, Kesehatan, Produktivitas dan Daya Saing Ketenagakerjaan serta Peningkatan Kemiskinan P.D.6 Penguatan ketahanan Bencana dan kualitas lingkungan Hidup | - | 0 Orang | 44.440.200,00 | PUSKESMAS KLAGENSERUT |
| | 1.02.02.2.02.04 | Pengelolaan Pelayanan Kesehatan Balita | | | | | | | | | | | | | | |
| | | | <i>Jumlah Balita yang Mendapatkan Pelayanan Kesehatan Sesuai Standar</i> | 40994 Orang | | | 0 Orang | 4.200.000,00 | - Kab. Madiun, Semua Kecamatan, Semua Kel/Desa | DAK NON FISIK-BOKKB-BOK | - | PP3 - Peningkatan Kualitas Pendidikan, Kesehatan, Produktivitas dan Daya Saing Ketenagakerjaan serta Peningkatan Kemiskinan P.D.6 Penguatan ketahanan Bencana dan kualitas lingkungan Hidup | - | 0 Orang | 4.200.000,00 | PUSKESMAS KLAGENSERUT |
| | 1.02.02.2.02.05 | Pengelolaan Pelayanan Kesehatan pada Usia Pendidikan Dasar | | | | | | | | | | | | | | |
| | | | <i>Jumlah Anak Usia Pendidikan Dasar yang Mendapatkan Pelayanan Kesehatan Sesuai Standar</i> | 75245 Orang | | | 0 Orang | 12.000.000,00 | - Kab. Madiun, Semua Kecamatan, Semua Kel/Desa | DAK NON FISIK-BOKKB-BOK | - | PP3 - Peningkatan Kualitas Pendidikan, Kesehatan, Produktivitas dan Daya Saing Ketenagakerjaan serta Peningkatan Kemiskinan P.D.6 Penguatan ketahanan Bencana dan kualitas lingkungan Hidup | - | 0 Orang | 12.000.000,00 | PUSKESMAS KLAGENSERUT |

| NO | KODE | URUSAN / BIDANG URUSAN / PROGRAM / KEGIATAN / SUB KEGIATAN | INDIKATOR PROGRAM / KEGIATAN / SUB KEGIATAN | TARGET AKHIR PERIODE RENSTRA OPD | REALISASI CAPAIAN RENJA OPD TAHUN 2022 | PRAKIRAAN CAPAIAN TARGET RENJA OPD TAHUN 2023 | CAPAIAN KINERJA DAN KERANGKA PENDANAAN | | | | | | KELOMPOK SASARAN | PRAKIRAAN MAJU RENCANA TAHUN 2025 | | PERANGKAT DAERAH PENANGGUNG JAWAB |
|----|-----------------|---|--|--|---|---|--|---------------------|--|-------------------------|-----------|---|---------------------|--------------------------------------|---------------------|--------------------------------------|
| | | | | | | | TARGET 2024 | PAGU INDIKATIF (Rp) | LOKASI | SUMBER DANA | PRIORITAS | | | TARGET | PAGU INDIKATIF (Rp) | |
| | | | | | | | | | | | NASIONAL | DAERAH | | | | |
| 1 | 2 | 3 | 4 | 5 | 6 | 7 | 8 | 9 | 10 | 11 | 12 | 13 | 14 | 15 | 16 | 17 |
| | 1.02.02.2.02.07 | Pengelolaan Pelayanan Kesehatan pada Usia Lanjut | | | | | | | | | | | | | | |
| | | | <i>Jumlah Penduduk Usia Lanjut yang Mendapatkan Pelayanan Kesehatan Sesuai Standar</i> | 97 Orang | | | 0 Orang | 2.100.000,00 | - Kab. Madiun, Semua Kecamatan, Semua Kel/Desa | DAK NON FISIK-BOKKB-BOK | - | PP3 - Peningkatan Kualitas Pendidikan, Kesehatan, Produktivitas dan Daya Saing Ketenagakerjaan serta Penguatan Kemiskinan P.D.6 Penguatan ketahanan Bencana dan kualitas lingkungan Hidup | - | 0 Orang | 2.100.000,00 | PUSKESMAS KLAGENSERUT |
| | 1.02.02.2.02.10 | Pengelolaan Pelayanan Kesehatan Orang dengan Gangguan Jiwa Berat | | | | | | | | | | | | | | |
| | | | <i>Jumlah Orang yang Mendapatkan Pelayanan Kesehatan Orang dengan Gangguan Jiwa Berat Sesuai Standar</i> | 1,312 Orang | | | 0 Orang | 2.250.000,00 | - Kab. Madiun, Semua Kecamatan, Semua Kel/Desa | DAK NON FISIK-BOKKB-BOK | - | PP3 - Peningkatan Kualitas Pendidikan, Kesehatan, Produktivitas dan Daya Saing Ketenagakerjaan serta Penguatan Kemiskinan P.D.6 Penguatan ketahanan Bencana dan kualitas lingkungan Hidup | - | 0 Orang | 2.250.000,00 | PUSKESMAS KLAGENSERUT |
| | 1.02.02.2.02.11 | Pengelolaan Pelayanan Kesehatan Orang Terduga Tuberkulosis | | | | | | | | | | | | | | |

| NO | KODE | URUSAN / BIDANG URUSAN / PROGRAM / KEGIATAN / SUB KEGIATAN | INDIKATOR PROGRAM / KEGIATAN / SUB KEGIATAN | TARGET AKHIR PERIODE RENSTRA OPD | REALISASI CAPAIAN RENJA OPD TAHUN 2022 | PRAKIRAAN CAPAIAN TARGET RENJA OPD TAHUN 2023 | CAPAIAN KINERJA DAN KERANGKA PENDANAAN | | | | | | KELOMPOK SASARAN | PRAKIRAAN MAJU RENCANA TAHUN 2025 | | PERANGKAT DAERAH PENANGGUNG JAWAB |
|----|-----------------|---|--|--|---|---|--|---------------------|--|-------------------------|-----------|---|---------------------|--------------------------------------|---------------------|--------------------------------------|
| | | | | | | | TARGET 2024 | PAGU INDIKATIF (Rp) | LOKASI | SUMBER DANA | PRIORITAS | | | TARGET | PAGU INDIKATIF (Rp) | |
| | | | | | | | | | | | NASIONAL | DAERAH | | | | |
| 1 | 2 | 3 | 4 | 5 | 6 | 7 | 8 | 9 | 10 | 11 | 12 | 13 | 14 | 15 | 16 | 17 |
| | | | <i>Jumlah Orang Terduga Menderita Tuberkulosis yang Mendapatkan Pelayanan Sesuai Standar</i> | 7,260 Orang | | | 0 Orang | 7.800.000,00 | - Kab. Madiun, Semua Kecamatan, Semua Kel/Desa | DAK NON FISIK-BOKKB-BOK | - | PP3 - Peningkatan Kualitas Pendidikan, Kesehatan, Produktivitas dan Daya Saing Ketenagakerjaan serta Peningkatan Kemiskinan P.D.6 Penguatan ketahanan Bencana dan kualitas lingkungan Hidup | - | 0 Orang | 7.800.000,00 | PUSKESMAS KLAGENSERUT |
| | 1.02.02.2.02.12 | Pengelolaan Pelayanan Kesehatan Orang dengan Risiko Terinfeksi HIV | | | | | | | | | | | | | | |
| | | | <i>Jumlah Orang Terduga Menderita HIV yang Mendapatkan Pelayanan Sesuai Standar</i> | 9090 Orang | | | 0 Orang | 1.050.000,00 | - Kab. Madiun, Semua Kecamatan, Semua Kel/Desa | DAK NON FISIK-BOKKB-BOK | - | PP3 - Peningkatan Kualitas Pendidikan, Kesehatan, Produktivitas dan Daya Saing Ketenagakerjaan serta Peningkatan Kemiskinan P.D.6 Penguatan ketahanan Bencana dan kualitas lingkungan Hidup | - | 0 Orang | 1.050.000,00 | PUSKESMAS KLAGENSERUT |
| | 1.02.02.2.02.15 | Pengelolaan Pelayanan Kesehatan Gizi Masyarakat | | | | | | | | | | | | | | |
| | | | <i>Jumlah Dokumen Hasil Pengelolaan Pelayanan Kesehatan Gizi Masyarakat</i> | 2 Dokumen | | | 0 Dokumen | 233.373.582,00 | - Kab. Madiun, Semua Kecamatan, Semua Kel/Desa | DAK NON FISIK-BOKKB-BOK | - | PP3 - Peningkatan Kualitas Pendidikan, Kesehatan, Produktivitas dan Daya Saing Ketenagakerjaan serta Peningkatan Kemiskinan P.D.6 Penguatan ketahanan Bencana dan kualitas lingkungan Hidup | - | 0 Dokumen | 233.373.582,00 | PUSKESMAS KLAGENSERUT |

| NO | KODE | URUSAN / BIDANG URUSAN / PROGRAM / KEGIATAN / SUB KEGIATAN | INDIKATOR PROGRAM / KEGIATAN / SUB KEGIATAN | TARGET AKHIR PERIODE RENSTRA OPD | REALISASI CAPAIAN RENJA OPD TAHUN 2022 | PRAKIRAAN CAPAIAN TARGET RENJA OPD TAHUN 2023 | CAPAIAN KINERJA DAN KERANGKA PENDANAAN | | | | | | KELOMPOK SASARAN | PRAKIRAAN MAJU RENCANA TAHUN 2025 | | PERANGKAT DAERAH PENANGGUNG JAWAB |
|----|-----------------|---|--|--|---|---|--|---------------------|--|-------------------------|-----------|---|---------------------|--------------------------------------|---------------------|--------------------------------------|
| | | | | | | | TARGET 2024 | PAGU INDIKATIF (Rp) | LOKASI | SUMBER DANA | PRIORITAS | | | TARGET | PAGU INDIKATIF (Rp) | |
| | | | | | | | | | | | NASIONAL | DAERAH | | | | |
| 1 | 2 | 3 | 4 | 5 | 6 | 7 | 8 | 9 | 10 | 11 | 12 | 13 | 14 | 15 | 16 | 17 |
| | 1.02.02.2.02.16 | Pengelolaan Pelayanan Kesehatan Kerja dan Olahraga | | | | | | | | | | | | | | |
| | | | <i>Jumlah Dokumen Hasil Pengelolaan Pelayanan Kesehatan Kerja dan Olahraga</i> | 2 Dokumen | | | 0 Dokumen | 14.532.750,00 | - Kab. Madiun, Semua Kecamatan, Semua Kel/Desa | DAK NON FISIK-BOKKB-BOK | - | PP3 - Peningkatan Kualitas Pendidikan, Kesehatan, Produktivitas dan Daya Saing Ketenagakerjaan serta Penguatan Kemiskinan P.D.6 Penguatan ketahanan Bencana dan kualitas lingkungan Hidup | - | 0 Dokumen | 14.532.750,00 | PUSKESMAS KLAGENSERUT |
| | 1.02.02.2.02.17 | Pengelolaan Pelayanan Kesehatan Lingkungan | | | | | | | | | | | | | | |
| | | | <i>Jumlah Dokumen Hasil Pengelolaan Pelayanan Kesehatan Lingkungan</i> | 5 Dokumen | | | 0 Dokumen | 5.700.000,00 | - Kab. Madiun, Semua Kecamatan, Semua Kel/Desa | DAK NON FISIK-BOKKB-BOK | - | PP3 - Peningkatan Kualitas Pendidikan, Kesehatan, Produktivitas dan Daya Saing Ketenagakerjaan serta Penguatan Kemiskinan P.D.6 Penguatan ketahanan Bencana dan kualitas lingkungan Hidup | - | 0 Dokumen | 5.700.000,00 | PUSKESMAS KLAGENSERUT |
| | 1.02.02.2.02.18 | Pengelolaan Pelayanan Promosi Kesehatan | | | | | | | | | | | | | | |

| NO | KODE | URUSAN / BIDANG URUSAN / PROGRAM / KEGIATAN / SUB KEGIATAN | INDIKATOR PROGRAM / KEGIATAN / SUB KEGIATAN | TARGET AKHIR PERIODE RENSTRA OPD | REALISASI CAPAIAN RENJA OPD TAHUN 2022 | PRAKIRAAN CAPAIAN TARGET RENJA OPD TAHUN 2023 | CAPAIAN KINERJA DAN KERANGKA PENDANAAN | | | | | | KELOMPOK SASARAN | PRAKIRAAN MAJU RENCANA TAHUN 2025 | | PERANGKAT DAERAH PENANGGUNG JAWAB |
|----|-----------------|---|--|--|---|---|--|---------------------|--|-------------------------|-----------|---|---------------------|--------------------------------------|---------------------|--------------------------------------|
| | | | | | | | TARGET 2024 | PAGU INDIKATIF (Rp) | LOKASI | SUMBER DANA | PRIORITAS | | | TARGET | PAGU INDIKATIF (Rp) | |
| | | | | | | | | | | | NASIONAL | DAERAH | | | | |
| 1 | 2 | 3 | 4 | 5 | 6 | 7 | 8 | 9 | 10 | 11 | 12 | 13 | 14 | 15 | 16 | 17 |
| | | | <i>Jumlah Dokumen Hasil Pengelolaan Pelayanan Promosi Kesehatan</i> | 2 Dokumen | | | 0 Dokumen | 40.425.000,00 | - Kab. Madiun, Semua Kecamatan, Semua Kel/Desa | DAK NON FISIK-BOKKB-BOK | - | PP3 - Peningkatan Kualitas Pendidikan, Kesehatan, Produktivitas dan Daya Saing Ketenagakerjaan serta Peningkatan Kemiskinan P.D.6 Penguatan ketahanan Bencana dan kualitas lingkungan Hidup | - | 0 Dokumen | 40.425.000,00 | PUSKESMAS KLAGENSERUT |
| | 1.02.02.2.02.20 | Pengelolaan Surveilans Kesehatan | | | | | | | | | | | | | | |
| | | | <i>Jumlah Dokumen Hasil Pengelolaan Surveilans Kesehatan</i> | 13 Dokumen | | | 0 Dokumen | 6.075.000,00 | - Kab. Madiun, Semua Kecamatan, Semua Kel/Desa | DAK NON FISIK-BOKKB-BOK | - | PP3 - Peningkatan Kualitas Pendidikan, Kesehatan, Produktivitas dan Daya Saing Ketenagakerjaan serta Peningkatan Kemiskinan P.D.6 Penguatan ketahanan Bencana dan kualitas lingkungan Hidup | - | 0 Dokumen | 6.075.000,00 | PUSKESMAS KLAGENSERUT |
| | 1.02.02.2.02.25 | Pelayanan Kesehatan Penyakit Menular dan Tidak Menular | | | | | | | | | | | | | | |
| | | | <i>Jumlah Dokumen Hasil Pelayanan Kesehatan Penyakit Menular dan Tidak Menular</i> | 12 Dokumen | | | 0 Dokumen | 52.275.000,00 | - Kab. Madiun, Semua Kecamatan, Semua Kel/Desa | DAK NON FISIK-BOKKB-BOK | - | PP3 - Peningkatan Kualitas Pendidikan, Kesehatan, Produktivitas dan Daya Saing Ketenagakerjaan serta Peningkatan Kemiskinan P.D.6 Penguatan ketahanan Bencana dan kualitas lingkungan Hidup | - | 0 Dokumen | 52.275.000,00 | PUSKESMAS KLAGENSERUT |

| NO | KODE | URUSAN / BIDANG URUSAN / PROGRAM / KEGIATAN / SUB KEGIATAN | INDIKATOR PROGRAM / KEGIATAN / SUB KEGIATAN | TARGET AKHIR PERIODE RENSTRA OPD | REALISASI CAPAIAN RENJA OPD TAHUN 2022 | PRAKIRAAN CAPAIAN TARGET RENJA OPD TAHUN 2023 | CAPAIAN KINERJA DAN KERANGKA PENDANAAN | | | | | KELOMPOK SASARAN | PRAKIRAAN MAJU RENCANA TAHUN 2025 | | PERANGKAT DAERAH PENANGGUNG JAWAB | |
|----|-----------------|--|---|--|---|---|--|---------------------|--|-------------------------|-----------|---|--------------------------------------|---------------------|--------------------------------------|-----------------------|
| | | | | | | | TARGET 2024 | PAGU INDIKATIF (Rp) | LOKASI | SUMBER DANA | PRIORITAS | | TARGET | PAGU INDIKATIF (Rp) | | |
| | | | | | | | | | | | NASIONAL | | | | | DAERAH |
| 1 | 2 | 3 | 4 | 5 | 6 | 7 | 8 | 9 | 10 | 11 | 12 | 13 | 14 | 15 | 16 | 17 |
| | 1.02.02.2.02.28 | Pengambilan dan Pengiriman Spesimen Penyakit Potensial KLB ke Laboratorium Rujukan/Nasional | | | | | | | | | | | | | | |
| | | | <i>Jumlah Spesimen Penyakit Potensial Kejadian Luar Biasa (KLB) ke Laboratorium Rujukan/Nasional yang Didistribusikan</i> | 34 Paket | | | 0 Paket | 375.000,00 | - Kab. Madiun, Semua Kecamatan, Semua Kel/Desa | DAK NON FISIK-BOKKB-BOK | - | PP3 - Peningkatan Kualitas Pendidikan, Kesehatan, Produktivitas dan Daya Saing Ketenagakerjaan serta Penguatan Kemiskinan P.D.6 Penguatan ketahanan Bencana dan kualitas lingkungan Hidup | - | 0 Paket | 375.000,00 | PUSKESMAS KLAGENSERUT |
| | 1.02.02.2.02.33 | Operasional Pelayanan Puskesmas | | | | | | | | | | | | | | |
| | | | <i>Jumlah Dokumen Operasional Pelayanan Puskesmas</i> | | | | 0 Dokumen | 118.891.068,00 | - Kab. Madiun, Semua Kecamatan, Semua Kel/Desa | DAK NON FISIK-BOKKB-BOK | - | PP3 - Peningkatan Kualitas Pendidikan, Kesehatan, Produktivitas dan Daya Saing Ketenagakerjaan serta Penguatan Kemiskinan P.D.6 Penguatan ketahanan Bencana dan kualitas lingkungan Hidup | - | 0 Dokumen | 118.891.068,00 | PUSKESMAS KLAGENSERUT |
| | 1.02.02.2.02.36 | Investigasi Awal Kejadian Tidak Diharapkan (Kejadian Ikutan Pasca Imunisasi dan Pemberian Obat Massal) | | | | | | | | | | | | | | |

| NO | KODE | URUSAN / BIDANG URUSAN / PROGRAM / KEGIATAN / SUB KEGIATAN | INDIKATOR PROGRAM / KEGIATAN / SUB KEGIATAN | TARGET AKHIR PERIODE RENSTRA OPD | REALISASI CAPAIAN RENJA OPD TAHUN 2022 | PRAKIRAAN CAPAIAN TARGET RENJA OPD TAHUN 2023 | CAPAIAN KINERJA DAN KERANGKA PENDANAAN | | | | | | KELOMPOK SASARAN | PRAKIRAAN MAJU RENCANA TAHUN 2025 | | PERANGKAT DAERAH PENANGGUNG JAWAB |
|--------------------|------|---|--|--|---|---|--|-------------------------|---|-----------------------------|-----------|---|---------------------|--------------------------------------|-------------------------|--------------------------------------|
| | | | | | | | TARGET 2024 | PAGU INDIKATIF (Rp) | LOKASI | SUMBER DANA | PRIORITAS | | | TARGET | PAGU INDIKATIF (Rp) | |
| | | | | | | | | | | | NASIONAL | DAERAH | | | | |
| 1 | 2 | 3 | 4 | 5 | 6 | 7 | 8 | 9 | 10 | 11 | 12 | 13 | 14 | 15 | 16 | 17 |
| | | | <i>Jumlah Laporan Hasil Investigasi Awal Kejadian Tidak Diharapkan (Kejadian Ikutan Pasca Imunisasi dan Pemberian Obat Massal)</i> | | | | 0 Laporan | 300.000,00 | - Kab. Madiun, Semua Kecamatan, Semua Kel/Desa | DAK NON FISIK- BOKKB-BOK | - | PP3 - Peningkatan Kualitas Pendidikan, Kesehatan, Produktivitas dan Daya Saing Ketenagakerjaan serta Peningkatan Kemiskinan P.D.6 Penguatan ketahanan Bencana dan kualitas lingkungan Hidup | - | 0 Laporan | 300.000,00 | PUSKESMAS KLAGENSERUT |
| J U M L A H | | | | | | | | 1.390.478.125,00 | | | | | | | 1.390.478.125,00 | |

**RENCANA KERJA ORGANISASI PERANGKAT DAERAH (RENJA OPD)
PUSKESMAS JIWAN KAB. MADIUN
TAHUN 2024**

| NO | KODE | URUSAN / BIDANG URUSAN / PROGRAM / KEGIATAN / SUB KEGIATAN | INDIKATOR PROGRAM / KEGIATAN / SUB KEGIATAN | TARGET AKHIR PERIODE RENSTRA OPD | REALISASI CAPAIAN RENJA OPD TAHUN 2022 | PRAKIRAAN CAPAIAN TARGET RENJA OPD TAHUN 2023 | CAPAIAN KINERJA DAN KERANGKA PENDANAAN | | | | | | KELOMPOK SASARAN | PRAKIRAAN MAJU RENCANA TAHUN 2025 | | PERANGKAT DAERAH PENANGGUNG JAWAB |
|----|-----------------|---|---|--|---|---|--|-------------------------|---------------------------------------|----------------------|-----------|--|---------------------|--------------------------------------|-------------------------|--------------------------------------|
| | | | | | | | TARGET 2024 | PAGU INDIKATIF (Rp) | LOKASI | SUMBER DANA | PRIORITAS | | | TARGET | PAGU INDIKATIF (Rp) | |
| | | | | | | | | | | | NASIONAL | DAERAH | | | | |
| 1 | 2 | 3 | 4 | 5 | 6 | 7 | 8 | 9 | 10 | 11 | 12 | 13 | 14 | 15 | 16 | 17 |
| | | PUSKESMAS JIWAN | | | | | | 1.932.296.560,00 | | | | | | | 1.932.296.560,00 | |
| | 1 | URUSAN PEMERINTAHAN WAJIB YANG BERKAITAN DENGAN PELAYANAN DASAR | | | | | | 1.932.296.560,00 | | | | | | | 1.932.296.560,00 | |
| | 1.02 | URUSAN PEMERINTAHAN BIDANG KESEHATAN | | | | | | 1.932.296.560,00 | | | | | | | 1.932.296.560,00 | |
| 1. | 1.02.01 | PROGRAM PENUNJANG URUSAN PEMERINTAHAN DAERAH KABUPATEN/KOTA | - | 60,10 nilai | | | - | 1.242.645.000,00 | | | | | | - | 1.242.645.000,00 | |
| | 1.02.01.2.10 | Peningkatan Pelayanan BLUD | - | 96,67 % | | | - | 1.242.645.000,00 | | | - | PP3 - Peningkatan Kualitas Pendidikan, Kesehatan, Produktivitas dan Daya Saing Ketenagakerjaan serta Penguatan Ketahanan Bencana dan kualitas lingkungan Hidup | - | - | 1.242.645.000,00 | PUSKESMAS JIWAN |
| | 1.02.01.2.10.01 | Pelayanan dan Penunjang Pelayanan BLUD | | | | | | | | | | | | | | |
| | | | <i>Jumlah BLUD yang Menyediakan Pelayanan dan Penunjang Pelayanan</i> | 2 Unit Kerja | | | 0 Unit Kerja | 1.242.645.000,00 | - Kab. Madiun, Jiwana, Semua Kel/Desa | PENDAPATAN DARI BLUD | - | PP3 - Peningkatan Kualitas Pendidikan, Kesehatan, Produktivitas dan Daya Saing Ketenagakerjaan serta Penguatan Ketahanan Bencana dan kualitas lingkungan Hidup | - | 0 Unit Kerja | 1.242.645.000,00 | PUSKESMAS JIWAN |
| 2. | 1.02.02 | PROGRAM PEMENUHAN UPAYA KESEHATAN PERORANGAN DAN UPAYA KESEHATAN MASYARAKAT | - | 10 persen | | | - | 689.651.560,00 | | | | | | - | 689.651.560,00 | |

| NO | KODE | URUSAN / BIDANG URUSAN / PROGRAM / KEGIATAN / SUB KEGIATAN | INDIKATOR PROGRAM / KEGIATAN / SUB KEGIATAN | TARGET AKHIR PERIODE RENSTRA OPD | REALISASI CAPAIAN RENJA OPD TAHUN 2022 | PRAKIRAAN CAPAIAN TARGET RENJA OPD TAHUN 2023 | CAPAIAN KINERJA DAN KERANGKA PENDANAAN | | | | | | KELOMPOK SASARAN | PRAKIRAAN MAJU RENCANA TAHUN 2025 | | PERANGKAT DAERAH PENANGGUNG JAWAB |
|----|-----------------|--|--|--|---|---|--|---------------------|--|-------------------------|-----------|---|---------------------|--------------------------------------|---------------------|--------------------------------------|
| | | | | | | | TARGET 2024 | PAGU INDIKATIF (Rp) | LOKASI | SUMBER DANA | PRIORITAS | | | TARGET | PAGU INDIKATIF (Rp) | |
| | | | | | | | | | | | NASIONAL | DAERAH | | | | |
| 1 | 2 | 3 | 4 | 5 | 6 | 7 | 8 | 9 | 10 | 11 | 12 | 13 | 14 | 15 | 16 | 17 |
| | 1.02.02.2.02 | Penyediaan Layanan Kesehatan untuk UKM dan UKP Rujukan Tingkat Daerah Kabupaten/Kota | - | 100 % | | | - | 689.651.560,00 | | | - | PP3 - Peningkatan Kualitas Pendidikan, Kesehatan, Produktivitas dan Daya Saing Ketenagakerjaan serta Penguatan Ketahanan Kemiskinan P.D.6 Penguatan ketahanan Bencana dan kualitas lingkungan Hidup | - | - | 689.651.560,00 | PUSKESMAS JIWAN |
| | 1.02.02.2.02.01 | Pengelolaan Pelayanan Kesehatan Ibu Hamil | | | | | | | | | | | | | | |
| | | | <i>Jumlah Ibu Hamil yang Mendapatkan Pelayanan Kesehatan Sesuai Standar</i> | 8797 Orang | | | 0 Orang | 214.579.906,00 | - Kab. Madiun, Semua Kecamatan, Semua Kel/Desa | DAK NON FISIK-BOKKB-BOK | - | PP3 - Peningkatan Kualitas Pendidikan, Kesehatan, Produktivitas dan Daya Saing Ketenagakerjaan serta Penguatan Ketahanan Kemiskinan P.D.6 Penguatan ketahanan Bencana dan kualitas lingkungan Hidup | - | 0 Orang | 214.579.906,00 | PUSKESMAS JIWAN |
| | 1.02.02.2.02.02 | Pengelolaan Pelayanan Kesehatan Ibu Bersalin | | | | | | | | | | | | | | |
| | | | <i>Jumlah Ibu Bersalin yang Mendapatkan Pelayanan Kesehatan Sesuai Standar</i> | 8488 Orang | | | 0 Orang | 40.261.500,00 | - Kab. Madiun, Semua Kecamatan, Semua Kel/Desa | DAK NON FISIK-BOKKB-BOK | - | PP3 - Peningkatan Kualitas Pendidikan, Kesehatan, Produktivitas dan Daya Saing Ketenagakerjaan serta Penguatan Ketahanan Kemiskinan P.D.6 Penguatan ketahanan Bencana dan kualitas lingkungan Hidup | - | 0 Orang | 40.261.500,00 | PUSKESMAS JIWAN |

| NO | KODE | URUSAN / BIDANG URUSAN / PROGRAM / KEGIATAN / SUB KEGIATAN | INDIKATOR PROGRAM / KEGIATAN / SUB KEGIATAN | TARGET AKHIR PERIODE RENSTRA OPD | REALISASI CAPAIAN RENJA OPD TAHUN 2022 | PRAKIRAAN CAPAIAN TARGET RENJA OPD TAHUN 2023 | CAPAIAN KINERJA DAN KERANGKA PENDANAAN | | | | | | KELOMPOK SASARAN | PRAKIRAAN MAJU RENCANA TAHUN 2025 | | PERANGKAT DAERAH PENANGGUNG JAWAB |
|----|-----------------|---|---|--|---|---|--|---------------------|--|-------------------------|-----------|--|---------------------|--------------------------------------|---------------------|--------------------------------------|
| | | | | | | | TARGET 2024 | PAGU INDIKATIF (Rp) | LOKASI | SUMBER DANA | PRIORITAS | | | TARGET | PAGU INDIKATIF (Rp) | |
| | | | | | | | | | | | NASIONAL | DAERAH | | | | |
| 1 | 2 | 3 | 4 | 5 | 6 | 7 | 8 | 9 | 10 | 11 | 12 | 13 | 14 | 15 | 16 | 17 |
| | 1.02.02.2.02.03 | Pengelolaan Pelayanan Kesehatan Bayi Baru Lahir | | | | | | | | | | | | | | |
| | | | <i>Jumlah Bayi Baru Lahir yang Mendapatkan Pelayanan Kesehatan Sesuai Standar</i> | 7999 Orang | | | 0 Orang | 3.000.000,00 | - Kab. Madiun, Semua Kecamatan, Semua Kel/Desa | DAK NON FISIK-BOKKB-BOK | - | PP3 - Peningkatan Kualitas Pendidikan, Kesehatan, Produktivitas dan Daya Saing Keternagakerjaan serta Penguatan Kemiskinan P.D.6 Penguatan ketahanan Bencana dan kualitas lingkungan Hidup | - | 0 Orang | 3.000.000,00 | PUSKESMAS JIWAN |
| | 1.02.02.2.02.04 | Pengelolaan Pelayanan Kesehatan Balita | | | | | | | | | | | | | | |
| | | | <i>Jumlah Balita yang Mendapatkan Pelayanan Kesehatan Sesuai Standar</i> | 40994 Orang | | | 0 Orang | 28.791.000,00 | - Kab. Madiun, Semua Kecamatan, Semua Kel/Desa | DAK NON FISIK-BOKKB-BOK | - | PP3 - Peningkatan Kualitas Pendidikan, Kesehatan, Produktivitas dan Daya Saing Keternagakerjaan serta Penguatan Kemiskinan P.D.6 Penguatan ketahanan Bencana dan kualitas lingkungan Hidup | - | 0 Orang | 28.791.000,00 | PUSKESMAS JIWAN |
| | 1.02.02.2.02.05 | Pengelolaan Pelayanan Kesehatan pada Usia Pendidikan Dasar | | | | | | | | | | | | | | |

| NO | KODE | URUSAN / BIDANG URUSAN / PROGRAM / KEGIATAN / SUB KEGIATAN | INDIKATOR PROGRAM / KEGIATAN / SUB KEGIATAN | TARGET AKHIR PERIODE RENSTRA OPD | REALISASI CAPAIAN RENJA OPD TAHUN 2022 | PRAKIRAAN CAPAIAN TARGET RENJA OPD TAHUN 2023 | CAPAIAN KINERJA DAN KERANGKA PENDANAAN | | | | | | KELOMPOK SASARAN | PRAKIRAAN MAJU RENCANA TAHUN 2025 | | PERANGKAT DAERAH PENANGGUNG JAWAB |
|----|-----------------|---|--|--|---|---|--|---------------------|--|-------------------------|-----------|---|---------------------|--------------------------------------|---------------------|--------------------------------------|
| | | | | | | | TARGET 2024 | PAGU INDIKATIF (Rp) | LOKASI | SUMBER DANA | PRIORITAS | | | TARGET | PAGU INDIKATIF (Rp) | |
| | | | | | | | | | | | NASIONAL | DAERAH | | | | |
| 1 | 2 | 3 | 4 | 5 | 6 | 7 | 8 | 9 | 10 | 11 | 12 | 13 | 14 | 15 | 16 | 17 |
| | | | <i>Jumlah Anak Usia Pendidikan Dasar yang Mendapatkan Pelayanan Kesehatan Sesuai Standar</i> | 75245 Orang | | | 0 Orang | 14.274.973,00 | - Kab. Madiun, Semua Kecamatan, Semua Kel/Desa | DAK NON FISIK-BOKKB-BOK | - | PP3 - Peningkatan Kualitas Pendidikan, Kesehatan, Produktivitas dan Daya Saing Ketenagakerjaan serta Peningkatan Kemiskinan P.D.6 Penguatan ketahanan Bencana dan kualitas lingkungan Hidup | - | 0 Orang | 14.274.973,00 | PUSKESMAS JIWAN |
| | 1.02.02.2.02.11 | Pengelolaan Pelayanan Kesehatan Orang Terduga Tuberkulosis | | | | | | | | | | | | | | |
| | | | <i>Jumlah Orang Terduga Menderita Tuberkulosis yang Mendapatkan Pelayanan Sesuai Standar</i> | 7,260 Orang | | | 0 Orang | 8.670.750,00 | - Kab. Madiun, Semua Kecamatan, Semua Kel/Desa | DAK NON FISIK-BOKKB-BOK | - | PP3 - Peningkatan Kualitas Pendidikan, Kesehatan, Produktivitas dan Daya Saing Ketenagakerjaan serta Peningkatan Kemiskinan P.D.6 Penguatan ketahanan Bencana dan kualitas lingkungan Hidup | - | 0 Orang | 8.670.750,00 | PUSKESMAS JIWAN |
| | 1.02.02.2.02.15 | Pengelolaan Pelayanan Kesehatan Gizi Masyarakat | | | | | | | | | | | | | | |
| | | | <i>Jumlah Dokumen Hasil Pengelolaan Pelayanan Kesehatan Gizi Masyarakat</i> | 2 Dokumen | | | 0 Dokumen | 6.849.010,00 | - Kab. Madiun, Semua Kecamatan, Semua Kel/Desa | DAK NON FISIK-BOKKB-BOK | - | PP3 - Peningkatan Kualitas Pendidikan, Kesehatan, Produktivitas dan Daya Saing Ketenagakerjaan serta Peningkatan Kemiskinan P.D.6 Penguatan ketahanan Bencana dan kualitas lingkungan Hidup | - | 0 Dokumen | 6.849.010,00 | PUSKESMAS JIWAN |

| NO | KODE | URUSAN / BIDANG URUSAN / PROGRAM / KEGIATAN / SUB KEGIATAN | INDIKATOR PROGRAM / KEGIATAN / SUB KEGIATAN | TARGET AKHIR PERIODE RENSTRA OPD | REALISASI CAPAIAN RENJA OPD TAHUN 2022 | PRAKIRAAN CAPAIAN TARGET RENJA OPD TAHUN 2023 | CAPAIAN KINERJA DAN KERANGKA PENDANAAN | | | | | | KELOMPOK SASARAN | PRAKIRAAN MAJU RENCANA TAHUN 2025 | | PERANGKAT DAERAH PENANGGUNG JAWAB |
|----|-----------------|---|--|--|---|---|--|---------------------|---|-----------------------------|-----------|---|---------------------|--------------------------------------|---------------------|--------------------------------------|
| | | | | | | | TARGET 2024 | PAGU INDIKATIF (Rp) | LOKASI | SUMBER DANA | PRIORITAS | | | TARGET | PAGU INDIKATIF (Rp) | |
| | | | | | | | | | | | NASIONAL | DAERAH | | | | |
| 1 | 2 | 3 | 4 | 5 | 6 | 7 | 8 | 9 | 10 | 11 | 12 | 13 | 14 | 15 | 16 | 17 |
| | 1.02.02.2.02.16 | Pengelolaan Pelayanan Kesehatan Kerja dan Olahraga | | | | | | | | | | | | | | |
| | | | <i>Jumlah Dokumen Hasil Pengelolaan Pelayanan Kesehatan Kerja dan Olahraga</i> | 2 Dokumen | | | 0 Dokumen | 5.627.850,00 | - Kab. Madiun, Semua Kecamatan, Semua Kel/Desa | DAK NON FISIK- BOKKB-BOK | - | PP3 - Peningkatan Kualitas Pendidikan, Kesehatan, Produktivitas dan Daya Saing Ketenagakerjaan serta Peningkatan Kemiskinan P.D.6 Penguatan ketahanan Bencana dan kualitas lingkungan Hidup | - | 0 Dokumen | 5.627.850,00 | PUSKESMAS JIWAN |
| | 1.02.02.2.02.17 | Pengelolaan Pelayanan Kesehatan Lingkungan | | | | | | | | | | | | | | |
| | | | <i>Jumlah Dokumen Hasil Pengelolaan Pelayanan Kesehatan Lingkungan</i> | 5 Dokumen | | | 0 Dokumen | 18.191.250,00 | - Kab. Madiun, Semua Kecamatan, Semua Kel/Desa | DAK NON FISIK- BOKKB-BOK | - | PP3 - Peningkatan Kualitas Pendidikan, Kesehatan, Produktivitas dan Daya Saing Ketenagakerjaan serta Peningkatan Kemiskinan P.D.6 Penguatan ketahanan Bencana dan kualitas lingkungan Hidup | - | 0 Dokumen | 18.191.250,00 | PUSKESMAS JIWAN |
| | 1.02.02.2.02.18 | Pengelolaan Pelayanan Promosi Kesehatan | | | | | | | | | | | | | | |

| NO | KODE | URUSAN / BIDANG URUSAN / PROGRAM / KEGIATAN / SUB KEGIATAN | INDIKATOR PROGRAM / KEGIATAN / SUB KEGIATAN | TARGET AKHIR PERIODE RENSTRA OPD | REALISASI CAPAIAN RENJA OPD TAHUN 2022 | PRAKIRAAN CAPAIAN TARGET RENJA OPD TAHUN 2023 | CAPAIAN KINERJA DAN KERANGKA PENDANAAN | | | | | KELOMPOK SASARAN | PRAKIRAAN MAJU RENCANA TAHUN 2025 | | PERANGKAT DAERAH PENANGGUNG JAWAB | |
|----|-----------------|--|---|--|---|---|--|---------------------|---|-----------------------------|-----------|---|--------------------------------------|---------------------|--------------------------------------|-----------------|
| | | | | | | | TARGET 2024 | PAGU INDIKATIF (Rp) | LOKASI | SUMBER DANA | PRIORITAS | | TARGET | PAGU INDIKATIF (Rp) | | |
| | | | | | | | | | | | NASIONAL | | | | | DAERAH |
| 1 | 2 | 3 | 4 | 5 | 6 | 7 | 8 | 9 | 10 | 11 | 12 | 13 | 14 | 15 | 16 | 17 |
| | | | <i>Jumlah Dokumen Hasil Pengelolaan Pelayanan Promosi Kesehatan</i> | 2 Dokumen | | | 0 Dokumen | 161.836.471,00 | - Kab. Madiun, Semua Kecamatan, Semua Kel/Desa | DAK NON FISIK- BOKKB-BOK | - | PP3 - Peningkatan Kualitas Pendidikan, Kesehatan, Produktivitas dan Daya Saing Ketenagakerjaan serta Peningkatan Kemiskinan P.D.6 Penguatan ketahanan Bencana dan kualitas lingkungan Hidup | - | 0 Dokumen | 161.836.471,00 | PUSKESMAS JIWAN |
| | 1.02.02.2.02.20 | Pengelolaan Surveilans Kesehatan | | | | | | | | | | | | | | |
| | | | <i>Jumlah Dokumen Hasil Pengelolaan Surveilans Kesehatan</i> | 13 Dokumen | | | 0 Dokumen | 9.225.000,00 | - Kab. Madiun, Semua Kecamatan, Semua Kel/Desa | DAK NON FISIK- BOKKB-BOK | - | PP3 - Peningkatan Kualitas Pendidikan, Kesehatan, Produktivitas dan Daya Saing Ketenagakerjaan serta Peningkatan Kemiskinan P.D.6 Penguatan ketahanan Bencana dan kualitas lingkungan Hidup | - | 0 Dokumen | 9.225.000,00 | PUSKESMAS JIWAN |
| | 1.02.02.2.02.21 | Pengelolaan Pelayanan Kesehatan Orang dengan Masalah Kesehatan Jiwa (ODMK) | | | | | | | | | | | | | | |
| | | | <i>Jumlah Orang dengan Masalah Kejiwaan (ODMK) yang Mendapatkan Pelayanan Kesehatan</i> | | | | 0 Orang | 4.125.000,00 | - Kab. Madiun, Semua Kecamatan, Semua Kel/Desa | DAK NON FISIK- BOKKB-BOK | - | P.D.6 Penguatan ketahanan Bencana dan kualitas lingkungan Hidup | - | 0 Orang | 4.125.000,00 | PUSKESMAS JIWAN |
| | 1.02.02.2.02.25 | Pelayanan Kesehatan Penyakit Menular dan Tidak Menular | | | | | | | | | | | | | | |

| NO | KODE | URUSAN / BIDANG URUSAN / PROGRAM / KEGIATAN / SUB KEGIATAN | INDIKATOR PROGRAM / KEGIATAN / SUB KEGIATAN | TARGET AKHIR PERIODE RENSTRA OPD | REALISASI CAPAIAN RENJA OPD TAHUN 2022 | PRAKIRAAN CAPAIAN TARGET RENJA OPD TAHUN 2023 | CAPAIAN KINERJA DAN KERANGKA PENDANAAN | | | | | KELOMPOK SASARAN | PRAKIRAAN MAJU RENCANA TAHUN 2025 | | PERANGKAT DAERAH PENANGGUNG JAWAB | |
|----|-----------------|---|---|--|---|---|--|---------------------|--|-------------------------|-----------|---|--------------------------------------|---------------------|--------------------------------------|-----------------|
| | | | | | | | TARGET 2024 | PAGU INDIKATIF (Rp) | LOKASI | SUMBER DANA | PRIORITAS | | TARGET | PAGU INDIKATIF (Rp) | | |
| | | | | | | | | | | | NASIONAL | | | | | DAERAH |
| 1 | 2 | 3 | 4 | 5 | 6 | 7 | 8 | 9 | 10 | 11 | 12 | 13 | 14 | 15 | 16 | 17 |
| | | | <i>Jumlah Dokumen Hasil Pelayanan Kesehatan Penyakit Menular dan Tidak Menular</i> | 12 Dokumen | | | 0 Dokumen | 44.567.250,00 | - Kab. Madiun, Semua Kecamatan, Semua Kel/Desa | DAK NON FISIK-BOKKB-BOK | - | PP3 - Peningkatan Kualitas Pendidikan, Kesehatan, Produktivitas dan Daya Saing Ketenagakerjaan serta Penguatan Ketahanan Kemiskinan P.D.6 Penguatan ketahanan Bencana dan kualitas lingkungan Hidup | - | 0 Dokumen | 44.567.250,00 | PUSKESMAS JIWAN |
| | 1.02.02.2.02.28 | Pengambilan dan Pengiriman Spesimen Penyakit Potensial KLB ke Laboratorium Rujukan/Nasional | | | | | | | | | | | | | | |
| | | | <i>Jumlah Spesimen Penyakit Potensial Kejadian Luar Biasa (KLB) ke Laboratorium Rujukan/Nasional yang Didistribusikan</i> | 34 Paket | | | 0 Paket | 750.000,00 | - Kab. Madiun, Semua Kecamatan, Semua Kel/Desa | DAK NON FISIK-BOKKB-BOK | - | PP3 - Peningkatan Kualitas Pendidikan, Kesehatan, Produktivitas dan Daya Saing Ketenagakerjaan serta Penguatan Ketahanan Kemiskinan P.D.6 Penguatan ketahanan Bencana dan kualitas lingkungan Hidup | - | 0 Paket | 750.000,00 | PUSKESMAS JIWAN |
| | 1.02.02.2.02.33 | Operasional Pelayanan Puskesmas | | | | | | | | | | | | | | |
| | | | <i>Jumlah Dokumen Operasional Pelayanan Puskesmas</i> | | | | 0 Dokumen | 118.551.600,00 | - Kab. Madiun, Semua Kecamatan, Semua Kel/Desa | DAK NON FISIK-BOKKB-BOK | - | PP3 - Peningkatan Kualitas Pendidikan, Kesehatan, Produktivitas dan Daya Saing Ketenagakerjaan serta Penguatan Ketahanan Kemiskinan P.D.6 Penguatan ketahanan Bencana dan kualitas lingkungan Hidup | - | 0 Dokumen | 118.551.600,00 | PUSKESMAS JIWAN |

| NO | KODE | URUSAN / BIDANG URUSAN / PROGRAM / KEGIATAN / SUB KEGIATAN | INDIKATOR PROGRAM / KEGIATAN / SUB KEGIATAN | TARGET AKHIR PERIODE RENSTRA OPD | REALISASI CAPAIAN RENJA OPD TAHUN 2022 | PRAKIRAAN CAPAIAN TARGET RENJA OPD TAHUN 2023 | CAPAIAN KINERJA DAN KERANGKA PENDANAAN | | | | | KELOMPOK SASARAN | PRAKIRAAN MAJU RENCANA TAHUN 2025 | | PERANGKAT DAERAH PENANGGUNG JAWAB | |
|--------------------|-----------------|--|--|--|---|---|--|-------------------------|---|-----------------------------|-----------|---|--------------------------------------|---------------------|--------------------------------------|-----------------|
| | | | | | | | TARGET 2024 | PAGU INDIKATIF (Rp) | LOKASI | SUMBER DANA | PRIORITAS | | TARGET | PAGU INDIKATIF (Rp) | | |
| | | | | | | | | | | | NASIONAL | | | | | DAERAH |
| 1 | 2 | 3 | 4 | 5 | 6 | 7 | 8 | 9 | 10 | 11 | 12 | 13 | 14 | 15 | 16 | 17 |
| | 1.02.02.2.02.36 | Investigasi Awal Kejadian Tidak Diharapkan (Kejadian Ikutan Pasca Imunisasi dan Pemberian Obat Massal) | | | | | | | | | | | | | | |
| | | | <i>Jumlah Laporan Hasil Investigasi Awal Kejadian Tidak Diharapkan (Kejadian Ikutan Pasca Imunisasi dan Pemberian Obat Massal)</i> | | | | 0 Laporan | 600.000,00 | - Kab. Madiun, Semua Kecamatan, Semua Kel/Desa | DAK NON FISIK- BOKKB-BOK | - | PP3 - Peni ngkatan Kualitas Pendidikan, Kesehatan, Produktivita s dan Daya Saing Kete ragakerjaa n serta Pen gentasan Kemiskinan P.D.6 Penguatan ketahanan Bencana dan kualitas lingkungan Hidup | - | 0 Laporan | 600.000,00 | PUSKESMAS JIWAN |
| | 1.02.02.2.02.37 | Pelaksanaan Kewaspadaan Dini dan Respon Wabah | | | | | | | | | | | | | | |
| | | | <i>Jumlah Dokumen Hasil Pelaksanaan Kewaspadaan Dini dan Respon Wabah</i> | | | | 0 Dokumen | 9.750.000,00 | - Kab. Madiun, Semua Kecamatan, Semua Kel/Desa | DAK NON FISIK- BOKKB-BOK | - | PP3 - Peni ngkatan Kualitas Pendidikan, Kesehatan, Produktivita s dan Daya Saing Kete ragakerjaa n serta Pen gentasan Kemiskinan P.D.6 Penguatan ketahanan Bencana dan kualitas lingkungan Hidup | - | 0 Dokumen | 9.750.000,00 | PUSKESMAS JIWAN |
| J U M L A H | | | | | | | | 1.932.296.560,00 | | | | | | | 1.932.296.560,00 | |

**RENCANA KERJA ORGANISASI PERANGKAT DAERAH (RENJA OPD)
RSUD CARUBAN KAB. MADIUN
TAHUN 2024**

| NO | KODE | URUSAN / BIDANG URUSAN / PROGRAM / KEGIATAN / SUB KEGIATAN | INDIKATOR PROGRAM / KEGIATAN / SUB KEGIATAN | TARGET AKHIR PERIODE RENSTRA OPD | REALISASI CAPAIAN RENJA OPD TAHUN 2022 | PRAKIRAAN CAPAIAN TARGET RENJA OPD TAHUN 2023 | CAPAIAN KINERJA DAN KERANGKA PENDANAAN | | | | | KELOMPOK SASARAN | PRAKIRAAN MAJU RENCANA TAHUN 2025 | | PERANGKAT DAERAH PENANGGUNG JAWAB | |
|----|-----------------|--|--|--|---|---|--|---------------------------|--|---|-----------|---|--------------------------------------|---------------------------|--------------------------------------|--------------|
| | | | | | | | TARGET 2024 | PAGU INDIKATIF (Rp) | LOKASI | SUMBER DANA | PRIORITAS | | TARGET | PAGU INDIKATIF (Rp) | | |
| | | | | | | | | | | | NASIONAL | | | | | DAERAH |
| 1 | 2 | 3 | 4 | 5 | 6 | 7 | 8 | 9 | 10 | 11 | 12 | 13 | 14 | 15 | 16 | 17 |
| | | RSUD CARUBAN | | | | | | 130.719.712.043,00 | | | | | | 132.619.711.863,00 | | |
| | 1 | URUSAN PEMERINTAHAN WAJIB YANG BERKAITAN DENGAN PELAYANAN DASAR | | | | | | 130.719.712.043,00 | | | | | | | 132.619.711.863,00 | |
| | 1.02 | URUSAN PEMERINTAHAN BIDANG KESEHATAN | | | | | | 130.719.712.043,00 | | | | | | | 132.619.711.863,00 | |
| 1. | 1.02.01 | PROGRAM PENUNJANG URUSAN PEMERINTAHAN DAERAH KABUPATEN/KOTA | <i>Persentase Capaian Standar Pelayanan Minimal (SPM) Rumah Sakit yang sesuai standar (rsud caruban)</i> | 60,10 nilai | | | 90 % | 112.811.483.183,00 | | | | | | 90 % | 113.711.483.183,00 | |
| | 1.02.01.2.02 | Administrasi Keuangan Perangkat Daerah | <i>persentase pemenuhan gaji dan tunjangan ASN (PNS & PPPK) (rsud caruban)</i> | 100 % | | | 100 % | 20.811.483.183,00 | | | - | P.D.7 Penguatan Tata Kelola Pemerintah dalam M eningkatka n Kualitas Pelayanan Publik dan stabilitas Keamanan, Ketertiban Pada Seluruh Elemen Masyarakat | - | 100 % | 21.811.483.183,00 | RSUD CARUBAN |
| | 1.02.01.2.02.01 | Penyediaan Gaji dan Tunjangan ASN | | | | | | | | | | | | | | |
| | | | <i>Jumlah Orang yang Menerima Gaji dan Tunjangan ASN</i> | 35 Orang/bulan | | | 266 Orang/bulan | 20.811.483.183,00 | - Kab. Madiun, Mejayan, Bangunsari | DANA TRANSFER UMUM-DANA ALOKASI UMUM | - | P.D.7 Penguatan Tata Kelola Pemerintah dalam M eningkatka n Kualitas Pelayanan Publik dan stabilitas Keamanan, Ketertiban Pada Seluruh Elemen Masyarakat | - | 266 Orang/bulan | 21.811.483.183,00 | RSUD CARUBAN |

| NO | KODE | URUSAN / BIDANG URUSAN / PROGRAM / KEGIATAN / SUB KEGIATAN | INDIKATOR PROGRAM / KEGIATAN / SUB KEGIATAN | TARGET AKHIR PERIODE RENSTRA OPD | REALISASI CAPAIAN RENJA OPD TAHUN 2022 | PRAKIRAAN CAPAIAN TARGET RENJA OPD TAHUN 2023 | CAPAIAN KINERJA DAN KERANGKA PENDANAAN | | | | | | KELOMPOK SASARAN | PRAKIRAAN MAJU RENCANA TAHUN 2025 | | PERANGKAT DAERAH PENANGGUNG JAWAB |
|----|-----------------|---|--|----------------------------------|--|---|--|---------------------|--|----------------------|-----------|--|------------------|-----------------------------------|---------------------|-----------------------------------|
| | | | | | | | TARGET 2024 | PAGU INDIKATIF (Rp) | LOKASI | SUMBER DANA | PRIORITAS | | | TARGET | PAGU INDIKATIF (Rp) | |
| | | | | | | | | | | | NASIONAL | DAERAH | | | | |
| 1 | 2 | 3 | 4 | 5 | 6 | 7 | 8 | 9 | 10 | 11 | 12 | 13 | 14 | 15 | 16 | 17 |
| | 1.02.01.2.10 | Peningkatan Pelayanan BLUD | <i>Persentase Capaian Standar Pelayanan Minimal (SPM) Rumah Sakit yang sesuai standar (RSUD Caruban)</i> | 92 % | | | 90 % | 92.000.000.000,00 | | | - | P.D.7 Penguatan Tata Kelola Pemerintahan dalam Meningkatkan Kualitas Pelayanan Publik dan stabilitas Keamanan, Ketertiban Pada Seluruh Elemen Masyarakat | - | 90 % | 91.900.000.000,00 | RSUD CARUBAN |
| | 1.02.01.2.10.01 | Pelayanan dan Penunjang Pelayanan BLUD | | | | | | | | | | | | | | |
| | | | <i>Jumlah BLUD yang Menyediakan Pelayanan dan Penunjang Pelayanan</i> | 2 Unit Kerja | | | 1 Unit Kerja | 92.000.000.000,00 | - Kab. Madiun, Semua Kecamatan, Semua Kel/Desa | PENDAPATAN DARI BLUD | - | P.D.7 Penguatan Tata Kelola Pemerintahan dalam Meningkatkan Kualitas Pelayanan Publik dan stabilitas Keamanan, Ketertiban Pada Seluruh Elemen Masyarakat | - | 1 Unit Kerja | 91.900.000.000,00 | RSUD CARUBAN |
| 2. | 1.02.02 | PROGRAM PEMENUHAN UPAYA KESEHATAN PERORANGAN DAN UPAYA KESEHATAN MASYARAKAT | <i>Persentase pemenuhan sarana, prasarana, dan peralatan rumah sakit (RSUD Caruban)</i> | 10 persen | | | 66 % | 17.908.228.860,00 | | | | | | 66 % | 18.908.228.680,00 | |
| | 1.02.02.2.01 | Penyediaan Fasilitas Pelayanan Kesehatan untuk UKM dan UKP Kewenangan Daerah Kabupaten/Kota | <i>persentase pemenuhan sarana, prasarana dan peralatan rumah sakit (rsud caruban)</i> | 100 % | | | 100 % | 17.908.228.860,00 | | | - | P.D.7 Penguatan Tata Kelola Pemerintahan dalam Meningkatkan Kualitas Pelayanan Publik dan stabilitas Keamanan, Ketertiban Pada Seluruh Elemen Masyarakat | - | 100 % | 18.908.228.680,00 | RSUD CARUBAN |
| | 1.02.02.2.01.05 | Pengembangan Rumah Sakit | | | | | | | | | | | | | | |

| NO | KODE | URUSAN / BIDANG URUSAN / PROGRAM / KEGIATAN / SUB KEGIATAN | INDIKATOR PROGRAM / KEGIATAN / SUB KEGIATAN | TARGET AKHIR PERIODE RENSTRA OPD | REALISASI CAPAIAN RENJA OPD TAHUN 2022 | PRAKIRAAN CAPAIAN TARGET RENJA OPD TAHUN 2023 | CAPAIAN KINERJA DAN KERANGKA PENDANAAN | | | | | | KELOMPOK SASARAN | PRAKIRAAN MAJU RENCANA TAHUN 2025 | | PERANGKAT DAERAH PENANGGUNG JAWAB |
|----|-----------------|---|--|--|---|---|--|---------------------|--|--------------------------------------|-----------|--|---------------------|--------------------------------------|---------------------|--------------------------------------|
| | | | | | | | TARGET 2024 | PAGU INDIKATIF (Rp) | LOKASI | SUMBER DANA | PRIORITAS | | | TARGET | PAGU INDIKATIF (Rp) | |
| | | | | | | | | | | | NASIONAL | DAERAH | | | | |
| 1 | 2 | 3 | 4 | 5 | 6 | 7 | 8 | 9 | 10 | 11 | 12 | 13 | 14 | 15 | 16 | 17 |
| | | | <i>Jumlah Rumah Sakit yang Ditingkatkan Sarana, Prasarana, Alat Kesehatan dan SDM agar Setiap Standar Jenis Pelayanan Rumah Sakit berdasarkan Kelas Rumah Sakit yang Memenuhi Rasio Tempat Tidur Terhadap Jumlah Penduduk Minimal 1:1000</i> | 15 Unit | | | 1 Unit | 0,00 | - Kab. Madiun, Mejayan, Bangunsari | DANA TRANSFER UMUM-DANA ALOKASI UMUM | - | P.D.7 Penguatan Tata Kelola Pemerintahan dalam Meningkatkan Kualitas Pelayanan Publik dan stabilitas Keamanan, Ketertiban Pada Seluruh Elemen Masyarakat | - | 1 Unit | 3.708.228.680,00 | RSUD CARUBAN |
| | 1.02.02.2.01.08 | Rehabilitasi dan Pemeliharaan Rumah Sakit | | | | | | | | | | | | | | |
| | | | <i>Jumlah Sarana, Prasarana dan Alat Kesehatan yang Telah Dilakukan Program Rehabilitasi dan Pemeliharaan Oleh Rumah Sakit</i> | 9 Unit | | | 2 Unit | 0,00 | - Kab. Madiun, Mejayan, Bangunsari | DANA TRANSFER UMUM-DANA ALOKASI UMUM | - | P.D.7 Penguatan Tata Kelola Pemerintahan dalam Meningkatkan Kualitas Pelayanan Publik dan stabilitas Keamanan, Ketertiban Pada Seluruh Elemen Masyarakat | - | 2 Unit | 2.000.000.000,00 | RSUD CARUBAN |
| | 1.02.02.2.01.12 | Pengadaan Sarana Fasilitas Pelayanan Kesehatan | | | | | | | | | | | | | | |
| | | | <i>Jumlah Sarana di Fasilitas Pelayanan Kesehatan yang Disediakan</i> | 12 Unit | | | 2 Unit | 5.500.000.000,00 | - Kab. Madiun, Semua Kecamatan, Semua Kel/Desa | DBH CUKAI HASIL TEMBAKAU (CHT) | - | P.D.7 Penguatan Tata Kelola Pemerintahan dalam Meningkatkan Kualitas Pelayanan Publik dan stabilitas Keamanan, Ketertiban Pada Seluruh Elemen Masyarakat | - | 2 Unit | 1.000.000.000,00 | RSUD CARUBAN |
| | 1.02.02.2.01.13 | Pengadaan Prasarana dan Pendukung Fasilitas Pelayanan Kesehatan | | | | | | | | | | | | | | |

| NO | KODE | URUSAN / BIDANG URUSAN / PROGRAM / KEGIATAN / SUB KEGIATAN | INDIKATOR PROGRAM / KEGIATAN / SUB KEGIATAN | TARGET AKHIR PERIODE RENSTRA OPD | REALISASI CAPAIAN RENJA OPD TAHUN 2022 | PRAKIRAAN CAPAIAN TARGET RENJA OPD TAHUN 2023 | CAPAIAN KINERJA DAN KERANGKA PENDANAAN | | | | | KELOMPOK SASARAN | PRAKIRAAN MAJU RENCANA TAHUN 2025 | | PERANGKAT DAERAH PENANGGUNG JAWAB | |
|----|-----------------|---|---|--|---|---|--|---------------------|--|--|-----------|--|--------------------------------------|---------------------|--------------------------------------|--------------|
| | | | | | | | TARGET 2024 | PAGU INDIKATIF (Rp) | LOKASI | SUMBER DANA | PRIORITAS | | TARGET | PAGU INDIKATIF (Rp) | | |
| | | | | | | | | | | | NASIONAL | | | | | DAERAH |
| 1 | 2 | 3 | 4 | 5 | 6 | 7 | 8 | 9 | 10 | 11 | 12 | 13 | 14 | 15 | 16 | 17 |
| | | | <i>Jumlah Prasarana Fasilitas Pelayanan Kesehatan yang Disediakan</i> | 21 Unit | | | 1 Unit | 0,00 | - Kab. Madiun, Mejayan, Bangunsari | DBH CUKAI HASIL TEMBAKAU (CHT) | - | P.D.7 Penguatan Tata Kelola Pemerintahan dalam Meningkatkan Kualitas Pelayanan Publik dan stabilitas Keamanan, Ketertiban Pada Seluruh Elemen Masyarakat | - | 1 Unit | 2.000.000.000,00 | RSUD CARUBAN |
| | 1.02.02.2.01.14 | Pengadaan Alat Kesehatan/Alat Penunjang Medik Fasilitas Pelayanan Kesehatan | | | | | | | | | | | | | | |
| | | | <i>Jumlah Alat Kesehatan/Alat Penunjang Medik Fasilitas Pelayanan Kesehatan yang Disediakan</i> | 276 Unit | | | 30 Unit | 12.408.228.860,00 | - Kab. Madiun, Semua Kecamatan, Semua Kel/Desa | DANA TRANSFER KHUSUS-DANA ALOKASI KHUSUS FISIK, DBH CUKAI HASIL TEMBAKAU (CHT) | - | P.D.7 Penguatan Tata Kelola Pemerintahan dalam Meningkatkan Kualitas Pelayanan Publik dan stabilitas Keamanan, Ketertiban Pada Seluruh Elemen Masyarakat | - | 30 Unit | 10.000.000.000,00 | RSUD CARUBAN |
| | 1.02.02.2.01.16 | Pengadaan Obat, Vaksin | | | | | | | | | | | | | | |
| | | | <i>Jumlah Obat dan Vaksin yang Disediakan</i> | 141 Paket | | | 0 Paket | 0,00 | - Kab. Madiun, Mejayan, Bangunsari | DANA TRANSFER UMUM-DANA ALOKASI UMUM | - | P.D.7 Penguatan Tata Kelola Pemerintahan dalam Meningkatkan Kualitas Pelayanan Publik dan stabilitas Keamanan, Ketertiban Pada Seluruh Elemen Masyarakat | - | 0 Paket | 100.000.000,00 | RSUD CARUBAN |
| | 1.02.02.2.01.17 | Pengadaan Bahan Habis Pakai | | | | | | | | | | | | | | |

| NO | KODE | URUSAN / BIDANG URUSAN / PROGRAM / KEGIATAN / SUB KEGIATAN | INDIKATOR PROGRAM / KEGIATAN / SUB KEGIATAN | TARGET AKHIR PERIODE RENSTRA OPD | REALISASI CAPAIAN RENJA OPD TAHUN 2022 | PRAKIRAAN CAPAIAN TARGET RENJA OPD TAHUN 2023 | CAPAIAN KINERJA DAN KERANGKA PENDANAAN | | | | | | KELOMPOK SASARAN | PRAKIRAAN MAJU RENCANA TAHUN 2025 | | PERANGKAT DAERAH PENANGGUNG JAWAB |
|--------------------|------|---|---|--|---|---|--|---------------------------|--|---|-----------|---|---------------------|--------------------------------------|---------------------------|--------------------------------------|
| | | | | | | | TARGET 2024 | PAGU INDIKATIF (Rp) | LOKASI | SUMBER DANA | PRIORITAS | | | TARGET | PAGU INDIKATIF (Rp) | |
| | | | | | | | | | | | NASIONAL | DAERAH | | | | |
| 1 | 2 | 3 | 4 | 5 | 6 | 7 | 8 | 9 | 10 | 11 | 12 | 13 | 14 | 15 | 16 | 17 |
| | | | <i>Jumlah Bahan Habis Pakai yang Disediakan</i> | 32 Paket | | | 0 Paket | 0,00 | - Kab. Madiun, Mejayan, Bangunsari | DANA TRANSFER UMUM-DANA ALOKASI UMUM | - | P.D.7 Penguatan Tata Kelola Pemerintah dalam M eningkatka n Kualitas Pelayanan Publik dan stabilitas Keamanan, Ketertiban Pada Seluruh Elemen Masyarakat | - | 0 Paket | 100.000.000,00 | RSUD CARUBAN |
| J U M L A H | | | | | | | | 130.719.712.043,00 | | | | | | | 132.619.711.863,00 | |

**RENCANA KERJA ORGANISASI PERANGKAT DAERAH (RENJA OPD)
RSUD DOLOPO KAB. MADIUN
TAHUN 2024**

| NO | KODE | URUSAN / BIDANG URUSAN / PROGRAM / KEGIATAN / SUB KEGIATAN | INDIKATOR PROGRAM / KEGIATAN / SUB KEGIATAN | TARGET AKHIR PERIODE RENSTRA OPD | REALISASI CAPAIAN RENJA OPD TAHUN 2022 | PRAKIRAAN CAPAIAN TARGET RENJA OPD TAHUN 2023 | CAPAIAN KINERJA DAN KERANGKA PENDANAAN | | | | | KELOMPOK SASARAN | PRAKIRAAN MAJU RENCANA TAHUN 2025 | | PERANGKAT DAERAH PENANGGUNG JAWAB | |
|----|-----------------|--|--|--|---|---|--|--------------------------|---|---|-----------|---|--------------------------------------|---------------------|--------------------------------------|-------------|
| | | | | | | | TARGET 2024 | PAGU INDIKATIF (Rp) | LOKASI | SUMBER DANA | PRIORITAS | | TARGET | PAGU INDIKATIF (Rp) | | |
| | | | | | | | | | | | NASIONAL | | | | | DAERAH |
| 1 | 2 | 3 | 4 | 5 | 6 | 7 | 8 | 9 | 10 | 11 | 12 | 13 | 14 | 15 | 16 | 17 |
| | | RSUD DOLOPO | | | | | | 99.995.730.658,00 | | | | | | | 99.208.066.985,00 | |
| | 1 | URUSAN PEMERINTAHAN WAJIB YANG BERKAITAN DENGAN PELAYANAN DASAR | | | | | | 99.995.730.658,00 | | | | | | | 99.208.066.985,00 | |
| | 1.02 | URUSAN PEMERINTAHAN BIDANG KESEHATAN | | | | | | 99.995.730.658,00 | | | | | | | 99.208.066.985,00 | |
| 1. | 1.02.01 | PROGRAM PENUNJANG URUSAN PEMERINTAHAN DAERAH KABUPATEN/KOTA | <i>Persentase Capaian Standar Pelayanan Minimal (SPM) Rumah Sakit yang sesuai standar (rsud dolopo)</i> | 60,10 nilai | | | 94,44 % | 79.377.359.807,00 | | | | | | 94,44 % | 71.855.605.365,00 | |
| | 1.02.01.2.02 | Administrasi Keuangan Perangkat Daerah | <i>persentase pemenuhan gaji dan tunjangan ASN (PNS & PPPK) (rsud dolopo)</i> | 100 % | | | 100 % | 12.377.359.807,00 | | | - | P.D.7 Penguatan Tata Kelola Pemerintah dalam M eningkatka n Kualitas Pelayanan Publik dan stabilitas Keamanan, Ketertiban Pada Seluruh Elemen Masyarakat | - | 100 % | 14.855.605.365,00 | RSUD DOLOPO |
| | 1.02.01.2.02.01 | Penyediaan Gaji dan Tunjangan ASN | | | | | | | | | | | | | | |
| | | | <i>Jumlah Orang yang Menerima Gaji dan Tunjangan ASN</i> | 35 Orang/bulan | | | 170 Orang/bulan | 12.377.359.807,00 | - Kab. Madiun, Dolopo, Bangunsari | DANA TRANSFER UMUM-DANA ALOKASI UMUM | - | P.D.7 Penguatan Tata Kelola Pemerintah dalam M eningkatka n Kualitas Pelayanan Publik dan stabilitas Keamanan, Ketertiban Pada Seluruh Elemen Masyarakat | - | 170 Orang/bulan | 14.855.605.365,00 | RSUD DOLOPO |

| NO | KODE | URUSAN / BIDANG URUSAN / PROGRAM / KEGIATAN / SUB KEGIATAN | INDIKATOR PROGRAM / KEGIATAN / SUB KEGIATAN | TARGET AKHIR PERIODE RENSTRA OPD | REALISASI CAPAIAN RENJA OPD TAHUN 2022 | PRAKIRAAN CAPAIAN TARGET RENJA OPD TAHUN 2023 | CAPAIAN KINERJA DAN KERANGKA PENDANAAN | | | | | | KELOMPOK SASARAN | PRAKIRAAN MAJU RENCANA TAHUN 2025 | | PERANGKAT DAERAH PENANGGUNG JAWAB |
|----|-----------------|---|--|----------------------------------|--|---|--|---------------------|-----------------------------------|----------------------|-----------|--|------------------|-----------------------------------|---------------------|-----------------------------------|
| | | | | | | | TARGET 2024 | PAGU INDIKATIF (Rp) | LOKASI | SUMBER DANA | PRIORITAS | | | TARGET | PAGU INDIKATIF (Rp) | |
| | | | | | | | | | | | NASIONAL | DAERAH | | | | |
| 1 | 2 | 3 | 4 | 5 | 6 | 7 | 8 | 9 | 10 | 11 | 12 | 13 | 14 | 15 | 16 | 17 |
| | 1.02.01.2.10 | Peningkatan Pelayanan BLUD | Akreditasi Rumah Sakit (RSUD Dolopo) Persentase Capaian Standar Pelayanan Minimal (SPM) Rumah Sakit yang sesuai standar (RSUD Dolopo) | 92 % | | | terakreditasi status 94,44 % | 67.000.000.000,00 | | | - | P.D.7 Penguatan Tata Kelola Pemerintahan dalam Meningkatkan Kualitas Pelayanan Publik dan stabilitas Keamanan, Ketertiban Pada Seluruh Elemen Masyarakat | - | terakreditasi status 94,44 % | 57.000.000.000,00 | RSUD DOLOPO |
| | 1.02.01.2.10.01 | Pelayanan dan Penunjang Pelayanan BLUD | | | | | | | | | | | | | | |
| | | | Jumlah BLUD yang Menyediakan Pelayanan dan Penunjang Pelayanan | 2 Unit Kerja | | | 1 Unit Kerja | 67.000.000.000,00 | - Kab. Madiun, Dolopo, Bangunsari | PENDAPATAN DARI BLUD | - | P.D.7 Penguatan Tata Kelola Pemerintahan dalam Meningkatkan Kualitas Pelayanan Publik dan stabilitas Keamanan, Ketertiban Pada Seluruh Elemen Masyarakat | - | 1 Unit Kerja | 57.000.000.000,00 | RSUD DOLOPO |
| 2. | 1.02.02 | PROGRAM PEMENUHAN UPAYA KESEHATAN PERORANGAN DAN UPAYA KESEHATAN MASYARAKAT | Persentase pemenuhan sarana, prasarana, dan peralatan rumah sakit (RSUD Dolopo) | 10 persen | | | 65 persen | 20.618.370.851,00 | | | | | | 65 persen | 27.352.461.620,00 | |
| | 1.02.02.2.01 | Penyediaan Fasilitas Pelayanan Kesehatan untuk UKM dan UKP Kewenangan Daerah Kabupaten/Kota | persentase pemenuhan sarana, prasarana dan peralatan rumah sakit (rsud dolopo) | | | | 100 % | 20.618.370.851,00 | | | - | P.D.7 Penguatan Tata Kelola Pemerintahan dalam Meningkatkan Kualitas Pelayanan Publik dan stabilitas Keamanan, Ketertiban Pada Seluruh Elemen Masyarakat | - | 100 % | 27.352.461.620,00 | RSUD DOLOPO |
| | 1.02.02.2.01.05 | Pengembangan Rumah Sakit | | | | | | | | | | | | | | |

| NO | KODE | URUSAN / BIDANG URUSAN / PROGRAM / KEGIATAN / SUB KEGIATAN | INDIKATOR PROGRAM / KEGIATAN / SUB KEGIATAN | TARGET AKHIR PERIODE RENSTRA OPD | REALISASI CAPAIAN RENJA OPD TAHUN 2022 | PRAKIRAAN CAPAIAN TARGET RENJA OPD TAHUN 2023 | CAPAIAN KINERJA DAN KERANGKA PENDANAAN | | | | | KELOMPOK SASARAN | PRAKIRAAN MAJU RENCANA TAHUN 2025 | | PERANGKAT DAERAH PENANGGUNG JAWAB | |
|----|-----------------|---|--|--|---|---|--|---------------------|-----------------------------------|--------------------------------------|-----------|---|--------------------------------------|---------------------|--------------------------------------|-------------|
| | | | | | | | TARGET 2024 | PAGU INDIKATIF (Rp) | LOKASI | SUMBER DANA | PRIORITAS | | TARGET | PAGU INDIKATIF (Rp) | | |
| | | | | | | | | | | | NASIONAL | | | | | DAERAH |
| 1 | 2 | 3 | 4 | 5 | 6 | 7 | 8 | 9 | 10 | 11 | 12 | 13 | 14 | 15 | 16 | 17 |
| | | | <i>Jumlah Rumah Sakit yang Ditingkatkan Sarana, Prasarana, Alat Kesehatan dan SDM agar Setiap Standar Jenis Pelayanan Rumah Sakit berdasarkan Kelas Rumah Sakit yang Memenuhi Rasio Tempat Tidur Terhadap Jumlah Penduduk Minimal 1:1000</i> | 15 Unit | | | 3 Unit | 16.981.345.571,00 | - Kab. Madiun, Dolopo, Bangunsari | DANA TRANSFER UMUM-DANA ALOKASI UMUM | - | P.D.7 Penguatan Tata Kelola Pemerintahan dalam Meningkatkan Kualitas Pelayanan Publik dan stabilitas Keamanan, Ketertiban Pada Seluruh Elemen Masyarakat | - | 3 Unit | 7.552.461.620,00 | RSUD DOLOPO |
| | 1.02.02.2.01.12 | Pengadaan Sarana Fasilitas Pelayanan Kesehatan | | | | | | | | | | | | | | |
| | | | <i>Jumlah Sarana di Fasilitas Pelayanan Kesehatan yang Disediakan</i> | 12 Unit | | | 2 Unit | 0,00 | - Kab. Madiun, Dolopo, Bangunsari | DANA TRANSFER UMUM-DANA ALOKASI UMUM | - | P.D.7 Penguatan Tata Kelola Pemerintahan dalam Meningkatkan Kualitas Pelayanan Publik dan stabilitas Keamanan, Ketertiban Pada Seluruh Elemen Masyarakat | - | 2 Unit | 100.000.000,00 | RSUD DOLOPO |
| | 1.02.02.2.01.13 | Pengadaan Prasarana dan Pendukung Fasilitas Pelayanan Kesehatan | | | | | | | | | | | | | | |
| | | | <i>Jumlah Prasarana Fasilitas Pelayanan Kesehatan yang Disediakan</i> | 21 Unit | | | 3 Unit | 0,00 | - Kab. Madiun, Dolopo, Bangunsari | DBH CUKAI HASIL TEMBAKAU (CHT) | - | PP7 - Peningkatan Keentraman, Ketertiban Umum dan peningkatan kualitas pelayanan publik bagi Masyarakat di Jawa Timur P.D.7 Penguatan Tata Kelola Pemerintahan dalam Meningkatkan Kualitas Pelayanan Publik dan stabilitas Keamanan, Ketertiban Pada Seluruh Elemen Masyarakat | - | 3 Unit | 2.200.000.000,00 | RSUD DOLOPO |

| NO | KODE | URUSAN / BIDANG URUSAN / PROGRAM / KEGIATAN / SUB KEGIATAN | INDIKATOR PROGRAM / KEGIATAN / SUB KEGIATAN | TARGET AKHIR PERIODE RENSTRA OPD | REALISASI CAPAIAN RENJA OPD TAHUN 2022 | PRAKIRAAN CAPAIAN TARGET RENJA OPD TAHUN 2023 | CAPAIAN KINERJA DAN KERANGKA PENDANAAN | | | | | KELOMPOK SASARAN | PRAKIRAAN MAJU RENCANA TAHUN 2025 | | PERANGKAT DAERAH PENANGGUNG JAWAB | |
|--------------------|-----------------|---|---|--|---|---|--|--------------------------|-----------------------------------|--------------------------------|-----------|--|--------------------------------------|---------------------|--------------------------------------|-------------|
| | | | | | | | TARGET 2024 | PAGU INDIKATIF (Rp) | LOKASI | SUMBER DANA | PRIORITAS | | TARGET | PAGU INDIKATIF (Rp) | | |
| | | | | | | | | | | | NASIONAL | | | | | DAERAH |
| 1 | 2 | 3 | 4 | 5 | 6 | 7 | 8 | 9 | 10 | 11 | 12 | 13 | 14 | 15 | 16 | 17 |
| | 1.02.02.2.01.14 | Pengadaan Alat Kesehatan/Alat Penunjang Medik Fasilitas Pelayanan Kesehatan | | | | | | | | | | | | | | |
| | | | <i>Jumlah Alat Kesehatan/Alat Penunjang Medik Fasilitas Pelayanan Kesehatan yang Disediakan</i> | 276 Unit | | | 6 Unit | 3.637.025.280,00 | - Kab. Madiun, Dolopo, Bangunsari | DBH CUKAI HASIL TEMBAKAU (CHT) | - | P.D.7 Penguatan Tata Kelola Pemerintahan dalam Meningkatkan Kualitas Pelayanan Publik dan stabilitas Keamanan, Ketertiban Pada Seluruh Elemen Masyarakat | - | 6 Unit | 17.500.000.000,00 | RSUD DOLOPO |
| J U M L A H | | | | | | | | 99.995.730.658,00 | | | | | | | 99.208.066.985,00 | |

**RENCANA KERJA ORGANISASI PERANGKAT DAERAH (RENJA OPD)
DINAS PEKERJAAN UMUM DAN PENATAAN RUANG KAB. MADIUN
TAHUN 2024**

| NO | KODE | URUSAN / BIDANG URUSAN / PROGRAM / KEGIATAN / SUB KEGIATAN | INDIKATOR PROGRAM / KEGIATAN / SUB KEGIATAN | TARGET AKHIR PERIODE RENSTRA OPD | REALISASI CAPAIAN RENJA OPD TAHUN 2022 | PRAKIRAAN CAPAIAN TARGET RENJA OPD TAHUN 2023 | CAPAIAN KINERJA DAN KERANGKA PENDANAAN | | | | | | KELOMPOK SASARAN | PRAKIRAAN MAJU RENCANA TAHUN 2025 | | PERANGKAT DAERAH PENANGGUNG JAWAB |
|----|-----------------|--|--|--|---|---|--|---------------------------|---|---|-----------|--|---------------------|--------------------------------------|---------------------------|--|
| | | | | | | | TARGET 2024 | PAGU INDIKATIF (Rp) | LOKASI | SUMBER DANA | PRIORITAS | | | TARGET | PAGU INDIKATIF (Rp) | |
| | | | | | | | | | | | NASIONAL | DAERAH | | | | |
| 1 | 2 | 3 | 4 | 5 | 6 | 7 | 8 | 9 | 10 | 11 | 12 | 13 | 14 | 15 | 16 | 17 |
| | | DINAS PEKERJAAN UMUM DAN PENATAAN RUANG | | | | | | 186.970.962.645,00 | | | | | | | 165.733.382.806,00 | |
| | 1 | URUSAN PEMERINTAHAN WAJIB YANG BERKAITAN DENGAN PELAYANAN DASAR | | | | | | 186.970.962.645,00 | | | | | | | 165.733.382.806,00 | |
| | 1.03 | URUSAN PEMERINTAHAN BIDANG PEKERJAAN UMUM DAN PENATAAN RUANG | | | | | | 186.970.962.645,00 | | | | | | | 165.733.382.806,00 | |
| 1. | 1.03.01 | PROGRAM PENUNJANG URUSAN PEMERINTAHAN DAERAH KABUPATEN/KOTA | <i>Kepuasan ASN terhadap pelayanan kesekretariatan Perangkat Daerah Nilai Pengawasan Kearsipan Internal Nilai SAKIP Perangkat Daerah</i> | 82 nilai | | | 88 persen 60,94 nilai 81 nilai | 14.979.923.646,00 | | | | | | 88 persen 60,94 nilai 81 nilai | 14.979.923.646,00 | |
| | 1.03.01.2.01 | Perencanaan, Penggangan, dan Evaluasi Kinerja Perangkat Daerah | - | | | | | 106.425.996,00 | | | | P.D.2 Penin gkatan Pe mbangunan Infrastrukt r Penunjang Aksesibilitas Masyarakat | - | | 106.425.996,00 | DINAS PEKERJAAN UMUM DAN PENATAAN RUANG |
| | 1.03.01.2.01.01 | Penyusunan Dokumen Perencanaan Perangkat Daerah | | | | | | | | | | | | | | |
| | | | <i>Jumlah Dokumen Perencanaan Perangkat Daerah</i> | | | | 6 Dokumen | 106.425.996,00 | - Kab. Madiun, Semua Kecamatan, Semua Kel/Desa | DANA TRANSFER UMUM-DANA ALOKASI UMUM | - | P.D.2 Penin gkatan Pe mbangunan Infrastrukt r Penunjang Aksesibilitas Masyarakat | - | 6 Dokumen | 106.425.996,00 | DINAS PEKERJAAN UMUM DAN PENATAAN RUANG |
| | 1.03.01.2.02 | Administrasi Keuangan Perangkat Daerah | - | | | | - | 10.923.803.406,00 | | | | PP2 - Penguatan Konektivita s Antar Wilayah dalam Upaya Pem erataan Hasil Pemb angunan serta Penin gkatan Layanan Inf rastruktur P.D.2 Penin gkatan Pe mbangunan Infrastrukt r Penunjang Aksesibilitas Masyarakat | - | | 10.923.803.406,00 | DINAS PEKERJAAN UMUM DAN PENATAAN RUANG |
| | 1.03.01.2.02.01 | Penyediaan Gaji dan Tunjangan ASN | | | | | | | | | | | | | | |

| NO | KODE | URUSAN / BIDANG URUSAN / PROGRAM / KEGIATAN / SUB KEGIATAN | INDIKATOR PROGRAM / KEGIATAN / SUB KEGIATAN | TARGET AKHIR PERIODE RENSTRA OPD | REALISASI CAPAIAN RENJA OPD TAHUN 2022 | PRAKIRAAN CAPAIAN TARGET RENJA OPD TAHUN 2023 | CAPAIAN KINERJA DAN KERANGKA PENDANAAN | | | | | | KELOMPOK SASARAN | PRAKIRAAN MAJU RENCANA TAHUN 2025 | | PERANGKAT DAERAH PENANGGUNG JAWAB |
|----|-----------------|---|--|--|---|---|--|---------------------|-----------------------------------|---|-----------|--|---------------------|--------------------------------------|---------------------|--|
| | | | | | | | TARGET 2024 | PAGU INDIKATIF (Rp) | LOKASI | SUMBER DANA | PRIORITAS | | | TARGET | PAGU INDIKATIF (Rp) | |
| | | | | | | | | | | | NASIONAL | DAERAH | | | | |
| 1 | 2 | 3 | 4 | 5 | 6 | 7 | 8 | 9 | 10 | 11 | 12 | 13 | 14 | 15 | 16 | 17 |
| | | | <i>Jumlah Orang yang Menerima Gaji dan Tunjangan ASN</i> | 35 Orang/bulan | | | 12 Orang/bulan | 10.923.803.406,00 | - Kab. Madiun, Mejayan, Krajan | DANA TRANSFER UMUM-DANA ALOKASI UMUM | - | PP2 - Penguatan Konektivita s Antar Wilayah dalam Upaya Pem erataan Hasil Pemb angunan serta Penin gkatan Layanan Inf rastruktur P.D.2 Penin gkatan Pe mbangunan Infrastrukt r Penunjang Aksesbilias Masyarakat | - | 12 Orang/bulan | 10.923.803.406,00 | DINAS PEKERJAAN UMUM DAN PENATAAN RUANG |
| | 1.03.01.2.03 | Administrasi Barang Milik Daerah pada Perangkat Daerah | - | | | | - | 11.544.000,00 | | | - | PP2 - Penguatan Konektivita s Antar Wilayah dalam Upaya Pem erataan Hasil Pemb angunan serta Penin gkatan Layanan Inf rastruktur P.D.2 Penin gkatan Pe mbangunan Infrastrukt r Penunjang Aksesbilias Masyarakat | - | - | 11.544.000,00 | DINAS PEKERJAAN UMUM DAN PENATAAN RUANG |
| | 1.03.01.2.03.06 | Penatausahaan Barang Milik Daerah pada SKPD | | | | | | | | | | | | | | |

| NO | KODE | URUSAN / BIDANG URUSAN / PROGRAM / KEGIATAN / SUB KEGIATAN | INDIKATOR PROGRAM / KEGIATAN / SUB KEGIATAN | TARGET AKHIR PERIODE RENSTRA OPD | REALISASI CAPAIAN RENJA OPD TAHUN 2022 | PRAKIRAAN CAPAIAN TARGET RENJA OPD TAHUN 2023 | CAPAIAN KINERJA DAN KERANGKA PENDANAAN | | | | | KELOMPOK SASARAN | PRAKIRAAN MAJU RENCANA TAHUN 2025 | | PERANGKAT DAERAH PENANGGUNG JAWAB | |
|----|-----------------|---|---|--|---|---|--|---------------------|--------------------------------|--------------------------------------|-----------|--|--------------------------------------|---------------------|--------------------------------------|---|
| | | | | | | | TARGET 2024 | PAGU INDIKATIF (Rp) | LOKASI | SUMBER DANA | PRIORITAS | | TARGET | PAGU INDIKATIF (Rp) | | |
| | | | | | | | | | | | NASIONAL | | | | | DAERAH |
| 1 | 2 | 3 | 4 | 5 | 6 | 7 | 8 | 9 | 10 | 11 | 12 | 13 | 14 | 15 | 16 | 17 |
| | | | <i>Jumlah Laporan Penatausahaan Barang Milik Daerah pada SKPD</i> | 20 Laporan | | | 1 Laporan | 11.544.000,00 | - Kab. Madiun, Mejayan, Krajan | DANA TRANSFER UMUM-DANA ALOKASI UMUM | - | PP2 - Penguatan Konektivitas Antar Wilayah dalam Upaya Pemerataan Hasil Pembangunan serta Peningkatan Layanan Infrastruktur P.D.2 Peningkatan Pembangunan Infrastruktur Penunjang Aksesibilitas Masyarakat | - | 1 Laporan | 11.544.000,00 | DINAS PEKERJAAN UMUM DAN PENATAAN RUANG |
| | 1.03.01.2.06 | Administrasi Umum Perangkat Daerah | - | | | | - | 1.023.472.375,00 | | | - | PP2 - Penguatan Konektivitas Antar Wilayah dalam Upaya Pemerataan Hasil Pembangunan serta Peningkatan Layanan Infrastruktur P.D.2 Peningkatan Pembangunan Infrastruktur Penunjang Aksesibilitas Masyarakat | - | - | 1.023.472.375,00 | DINAS PEKERJAAN UMUM DAN PENATAAN RUANG |
| | 1.03.01.2.06.01 | Penyediaan Komponen Instalasi Listrik/Penerangan Bangunan Kantor | | | | | | | | | | | | | | |

| NO | KODE | URUSAN / BIDANG URUSAN / PROGRAM / KEGIATAN / SUB KEGIATAN | INDIKATOR PROGRAM / KEGIATAN / SUB KEGIATAN | TARGET AKHIR PERIODE RENSTRA OPD | REALISASI CAPAIAN RENJA OPD TAHUN 2022 | PRAKIRAAN CAPAIAN TARGET RENJA OPD TAHUN 2023 | CAPAIAN KINERJA DAN KERANGKA PENDANAAN | | | | | | KELOMPOK SASARAN | PRAKIRAAN MAJU RENCANA TAHUN 2025 | | PERANGKAT DAERAH PENANGGUNG JAWAB |
|----|-----------------|---|---|--|---|---|--|---------------------|--|--------------------------------------|-----------|--|---------------------|--------------------------------------|---------------------|---|
| | | | | | | | TARGET 2024 | PAGU INDIKATIF (Rp) | LOKASI | SUMBER DANA | PRIORITAS | | | TARGET | PAGU INDIKATIF (Rp) | |
| | | | | | | | | | | | NASIONAL | DAERAH | | | | |
| 1 | 2 | 3 | 4 | 5 | 6 | 7 | 8 | 9 | 10 | 11 | 12 | 13 | 14 | 15 | 16 | 17 |
| | | | <i>Jumlah Paket Komponen Instalasi Listrik/Penerangan Bangunan Kantor yang Disediakan</i> | 1 Paket | | | 12 Paket | 8.063.735,00 | - Kab. Madiun, Semua Kecamatan, Semua Kel/Desa | DANA TRANSFER UMUM-DANA ALOKASI UMUM | - | PP2 - Penguatan Konektivitas Antar Wilayah dalam Upaya Pemerataan Hasil Pembangunan serta Peningkatan Layanan Infrastruktur P.D.2 Peningkatan Pembangunan Infrastruktur Penunjang Aksesibilitas Masyarakat | - | 12 Paket | 8.063.735,00 | DINAS PEKERJAAN UMUM DAN PENATAAN RUANG |
| | 1.03.01.2.06.02 | Penyediaan Peralatan dan Perlengkapan Kantor | | | | | | | | | | | | | | |
| | | | <i>Jumlah Paket Peralatan dan Perlengkapan Kantor yang Disediakan</i> | 6 Paket | | | 12 Paket | 190.291.130,00 | - Kab. Madiun, Mejayan, Krajan | DANA TRANSFER UMUM-DANA ALOKASI UMUM | - | PP2 - Penguatan Konektivitas Antar Wilayah dalam Upaya Pemerataan Hasil Pembangunan serta Peningkatan Layanan Infrastruktur P.D.2 Peningkatan Pembangunan Infrastruktur Penunjang Aksesibilitas Masyarakat | - | 12 Paket | 190.291.130,00 | DINAS PEKERJAAN UMUM DAN PENATAAN RUANG |
| | 1.03.01.2.06.03 | Penyediaan Peralatan Rumah Tangga | | | | | | | | | | | | | | |
| | | | <i>Jumlah Paket Peralatan Rumah Tangga yang Disediakan</i> | 1 Paket | | | 12 Paket | 24.277.213,00 | - Kab. Madiun, Mejayan, Krajan | DANA TRANSFER UMUM-DANA ALOKASI UMUM | - | P.D.2 Peningkatan Pembangunan Infrastruktur Penunjang Aksesibilitas Masyarakat | - | 12 Paket | 24.277.213,00 | DINAS PEKERJAAN UMUM DAN PENATAAN RUANG |
| | 1.03.01.2.06.04 | Penyediaan Bahan Logistik Kantor | | | | | | | | | | | | | | |

| NO | KODE | URUSAN / BIDANG URUSAN / PROGRAM / KEGIATAN / SUB KEGIATAN | INDIKATOR PROGRAM / KEGIATAN / SUB KEGIATAN | TARGET AKHIR PERIODE RENSTRA OPD | REALISASI CAPAIAN RENJA OPD TAHUN 2022 | PRAKIRAAN CAPAIAN TARGET RENJA OPD TAHUN 2023 | CAPAIAN KINERJA DAN KERANGKA PENDANAAN | | | | | | KELOMPOK SASARAN | PRAKIRAAN MAJU RENCANA TAHUN 2025 | | PERANGKAT DAERAH PENANGGUNG JAWAB |
|----|-----------------|--|--|----------------------------------|--|---|--|---------------------|--------------------------------|--------------------------------------|-----------|--|------------------|-----------------------------------|---------------------|---|
| | | | | | | | TARGET 2024 | PAGU INDIKATIF (Rp) | LOKASI | SUMBER DANA | PRIORITAS | | | TARGET | PAGU INDIKATIF (Rp) | |
| | | | | | | | | | | | NASIONAL | DAERAH | | | | |
| 1 | 2 | 3 | 4 | 5 | 6 | 7 | 8 | 9 | 10 | 11 | 12 | 13 | 14 | 15 | 16 | 17 |
| | | | <i>Jumlah Paket Bahan Logistik Kantor yang Disediakan</i> | 5 Paket | | | 12 Paket | 235.838.438,00 | - Kab. Madiun, Mejayan, Krajan | DANA TRANSFER UMUM-DANA ALOKASI UMUM | - | PP2 - Penguatan Konektivitas Antar Wilayah dalam Upaya Pemerataan Hasil Pembangunan serta Peningkatan Layanan Infrastruktur P.D.2 Peningkatan Pembangunan Infrastruktur Penunjang Aksesibilitas Masyarakat | - | 12 Paket | 235.838.438,00 | DINAS PEKERJAAN UMUM DAN PENATAAN RUANG |
| | 1.03.01.2.06.05 | Penyediaan Barang Cetak dan Penggandaan | | | | | | | | | | | | | | |
| | | | <i>Jumlah Paket Barang Cetak dan Penggandaan yang Disediakan</i> | 1 Paket | | | 12 Paket | 43.788.299,00 | - Kab. Madiun, Mejayan, Krajan | DANA TRANSFER UMUM-DANA ALOKASI UMUM | - | PP2 - Penguatan Konektivitas Antar Wilayah dalam Upaya Pemerataan Hasil Pembangunan serta Peningkatan Layanan Infrastruktur P.D.2 Peningkatan Pembangunan Infrastruktur Penunjang Aksesibilitas Masyarakat | - | 12 Paket | 43.788.299,00 | DINAS PEKERJAAN UMUM DAN PENATAAN RUANG |
| | 1.03.01.2.06.06 | Penyediaan Bahan Bacaan dan Peraturan Perundang-undangan | | | | | | | | | | | | | | |

| NO | KODE | URUSAN / BIDANG URUSAN / PROGRAM / KEGIATAN / SUB KEGIATAN | INDIKATOR PROGRAM / KEGIATAN / SUB KEGIATAN | TARGET AKHIR PERIODE RENSTRA OPD | REALISASI CAPAIAN RENJA OPD TAHUN 2022 | PRAKIRAAN CAPAIAN TARGET RENJA OPD TAHUN 2023 | CAPAIAN KINERJA DAN KERANGKA PENDANAAN | | | | | | KELOMPOK SASARAN | PRAKIRAAN MAJU RENCANA TAHUN 2025 | | PERANGKAT DAERAH PENANGGUNG JAWAB |
|----|-----------------|--|---|----------------------------------|--|---|--|---------------------|--|--|-----------|--|------------------|-----------------------------------|---------------------|---|
| | | | | | | | TARGET 2024 | PAGU INDIKATIF (Rp) | LOKASI | SUMBER DANA | PRIORITAS | | | TARGET | PAGU INDIKATIF (Rp) | |
| | | | | | | | | | | | NASIONAL | DAERAH | | | | |
| 1 | 2 | 3 | 4 | 5 | 6 | 7 | 8 | 9 | 10 | 11 | 12 | 13 | 14 | 15 | 16 | 17 |
| | | | <i>Jumlah Dokumen Bahan Bacaan dan Peraturan Perundang-Undangan yang Disediakan</i> | 12 Dokumen | | | 1 Dokumen | 62.776.560,00 | - Kab. Madiun, Mejayan, Krajan | DANA TRANSFER UMUM-DANA ALOKASI UMUM | - | PP2 - Penguatan Konektivitas Antar Wilayah dalam Upaya Pemerataan Hasil Pembangunan serta Peningkatan Layanan Infrastruktur P.D.2 Peningkatan Pembangunan Infrastruktur Penunjang Aksesibilitas Masyarakat | - | 1 Dokumen | 62.776.560,00 | DINAS PEKERJAAN UMUM DAN PENATAAN RUANG |
| | 1.03.01.2.06.09 | Penyelenggaraan Rapat Koordinasi dan Konsultasi SKPD | | | | | | | | | | | | | | |
| | | | <i>Jumlah Laporan Penyelenggaraan Rapat Koordinasi dan Konsultasi SKPD</i> | 100 Laporan | | | 1 Laporan | 458.437.000,00 | - Kab. Madiun, Semua Kecamatan, Semua Kel/Desa | DANA TRANSFER UMUM-DANA ALOKASI UMUM, DANA TRANSFER UMUM-DANA BAGI HASIL, PENDAPATAN ASLI DAERAH (PAD) | - | P.D.2 Peningkatan Pembangunan Infrastruktur Penunjang Aksesibilitas Masyarakat | - | 1 Laporan | 458.437.000,00 | DINAS PEKERJAAN UMUM DAN PENATAAN RUANG |
| | 1.03.01.2.07 | Pengadaan Barang Milik Daerah Penunjang Urusan Pemerintah Daerah | - | | | | - | 115.488.285,00 | | | - | PP2 - Penguatan Konektivitas Antar Wilayah dalam Upaya Pemerataan Hasil Pembangunan serta Peningkatan Layanan Infrastruktur P.D.2 Peningkatan Pembangunan Infrastruktur Penunjang Aksesibilitas Masyarakat | - | - | 115.488.285,00 | DINAS PEKERJAAN UMUM DAN PENATAAN RUANG |
| | 1.03.01.2.07.05 | Pengadaan Mebel | | | | | | | | | | | | | | |

| NO | KODE | URUSAN / BIDANG URUSAN / PROGRAM / KEGIATAN / SUB KEGIATAN | INDIKATOR PROGRAM / KEGIATAN / SUB KEGIATAN | TARGET AKHIR PERIODE RENSTRA OPD | REALISASI CAPAIAN RENJA OPD TAHUN 2022 | PRAKIRAAN CAPAIAN TARGET RENJA OPD TAHUN 2023 | CAPAIAN KINERJA DAN KERANGKA PENDANAAN | | | | | | KELOMPOK SASARAN | PRAKIRAAN MAJU RENCANA TAHUN 2025 | | PERANGKAT DAERAH PENANGGUNG JAWAB |
|----|-----------------|---|---|--|---|---|--|---------------------|--------------------------------|--------------------------------------|-----------|--|---------------------|--------------------------------------|---------------------|---|
| | | | | | | | TARGET 2024 | PAGU INDIKATIF (Rp) | LOKASI | SUMBER DANA | PRIORITAS | | | TARGET | PAGU INDIKATIF (Rp) | |
| | | | | | | | | | | | NASIONAL | DAERAH | | | | |
| 1 | 2 | 3 | 4 | 5 | 6 | 7 | 8 | 9 | 10 | 11 | 12 | 13 | 14 | 15 | 16 | 17 |
| | | | <i>Jumlah Paket Mebel yang Disediakan</i> | 1 Unit | | | 3 Unit | 115.488.285,00 | - Kab. Madiun, Mejayan, Krajan | DANA TRANSFER UMUM-DANA ALOKASI UMUM | - | PP2 - Penguatan Konektivitas Antar Wilayah dalam Upaya Pemerataan Hasil Pembangunan serta Peningkatan Layanan Infrastruktur P.D.2 Peningkatan Pembangunan Infrastruktur Penunjang Aksesibilitas Masyarakat | - | 3 Unit | 115.488.285,00 | DINAS PEKERJAAN UMUM DAN PENATAAN RUANG |
| | 1.03.01.2.08 | Penyediaan Jasa Penunjang Urusan Pemerintahan Daerah | - | | | | | 1.059.914.610,00 | | | - | PP2 - Penguatan Konektivitas Antar Wilayah dalam Upaya Pemerataan Hasil Pembangunan serta Peningkatan Layanan Infrastruktur P.D.2 Peningkatan Pembangunan Infrastruktur Penunjang Aksesibilitas Masyarakat | - | | 1.059.914.610,00 | DINAS PEKERJAAN UMUM DAN PENATAAN RUANG |
| | 1.03.01.2.08.02 | Penyediaan Jasa Komunikasi, Sumber Daya Air dan Listrik | | | | | | | | | | | | | | |

| NO | KODE | URUSAN / BIDANG URUSAN / PROGRAM / KEGIATAN / SUB KEGIATAN | INDIKATOR PROGRAM / KEGIATAN / SUB KEGIATAN | TARGET AKHIR PERIODE RENSTRA OPD | REALISASI CAPAIAN RENJA OPD TAHUN 2022 | PRAKIRAAN CAPAIAN TARGET RENJA OPD TAHUN 2023 | CAPAIAN KINERJA DAN KERANGKA PENDANAAN | | | | | | KELOMPOK SASARAN | PRAKIRAAN MAJU RENCANA TAHUN 2025 | | PERANGKAT DAERAH PENANGGUNG JAWAB |
|----|-----------------|---|---|----------------------------------|--|---|--|---------------------|--|--|-----------|--|------------------|-----------------------------------|---------------------|---|
| | | | | | | | TARGET 2024 | PAGU INDIKATIF (Rp) | LOKASI | SUMBER DANA | PRIORITAS | | | TARGET | PAGU INDIKATIF (Rp) | |
| | | | | | | | | | | | NASIONAL | DAERAH | | | | |
| 1 | 2 | 3 | 4 | 5 | 6 | 7 | 8 | 9 | 10 | 11 | 12 | 13 | 14 | 15 | 16 | 17 |
| | | | <i>Jumlah Laporan Penyediaan Jasa Komunikasi, Sumber Daya Air dan Listrik yang Disediakan</i> | 12 Laporan | | | 1 Laporan | 164.237.004,00 | - Kab. Madiun, Mejayan, Krajan | DANA TRANSFER UMUM-DANA ALOKASI UMUM | - | PP2 - Penguatan Konektivitas Antar Wilayah dalam Upaya Pemerataan Hasil Pembangunan serta Peningkatan Layanan Infrastruktur P.D.2 Peningkatan Pembangunan Infrastruktur Penunjang Aksesibilitas Masyarakat | - | 1 Laporan | 164.237.004,00 | DINAS PEKERJAAN UMUM DAN PENATAAN RUANG |
| | 1.03.01.2.08.04 | Penyediaan Jasa Pelayanan Umum Kantor | | | | | | | | | | | | | | |
| | | | <i>Jumlah Laporan Penyediaan Jasa Pelayanan Umum Kantor yang Disediakan</i> | 12 Laporan | | | 1 Laporan | 895.677.606,00 | - Kab. Madiun, Mejayan, Krajan | PENDAPATAN ASLI DAERAH (PAD), DANA TRANSFER UMUM-DANA ALOKASI UMUM | - | P.D.2 Peningkatan Pembangunan Infrastruktur Penunjang Aksesibilitas Masyarakat | - | 1 Laporan | 895.677.606,00 | DINAS PEKERJAAN UMUM DAN PENATAAN RUANG |
| | 1.03.01.2.09 | Pemeliharaan Barang Milik Daerah Penunjang Urusan Pemerintahan Daerah | - | | | | | 1.739.274.974,00 | | | - | P.D.2 Peningkatan Pembangunan Infrastruktur Penunjang Aksesibilitas Masyarakat | - | | 1.739.274.974,00 | DINAS PEKERJAAN UMUM DAN PENATAAN RUANG |
| | 1.03.01.2.09.01 | Penyediaan Jasa Pemeliharaan, Biaya Pemeliharaan, dan Pajak Kendaraan Perorangan Dinas atau Kendaraan Dinas Jabatan | | | | | | | | | | | | | | |
| | | | <i>Jumlah Kendaraan Perorangan Dinas atau Kendaraan Dinas Jabatan yang Dipelihara dan dibayarkan Pajaknya</i> | 18 Unit | | | 8 Unit | 239.994.864,00 | - Kab. Madiun, Semua Kecamatan, Semua Kel/Desa | DANA TRANSFER UMUM-DANA ALOKASI UMUM | - | P.D.2 Peningkatan Pembangunan Infrastruktur Penunjang Aksesibilitas Masyarakat | - | 8 Unit | 239.994.864,00 | DINAS PEKERJAAN UMUM DAN PENATAAN RUANG |
| | 1.03.01.2.09.02 | Penyediaan Jasa Pemeliharaan, Biaya Pemeliharaan, Pajak dan Perizinan Kendaraan Dinas Operasional atau Lapangan | | | | | | | | | | | | | | |
| | | | <i>Jumlah Kendaraan Dinas Operasional atau Lapangan yang Dipelihara dan dibayarkan Pajak dan Perizinannya</i> | 16 Unit | | | 128 Unit | 78.200.000,00 | - Kab. Madiun, Mejayan, Krajan | PENDAPATAN ASLI DAERAH (PAD) | - | P.D.2 Peningkatan Pembangunan Infrastruktur Penunjang Aksesibilitas Masyarakat | - | 128 Unit | 78.200.000,00 | DINAS PEKERJAAN UMUM DAN PENATAAN RUANG |

| NO | KODE | URUSAN / BIDANG URUSAN / PROGRAM / KEGIATAN / SUB KEGIATAN | INDIKATOR PROGRAM / KEGIATAN / SUB KEGIATAN | TARGET AKHIR PERIODE RENSTRA OPD | REALISASI CAPAIAN RENJA OPD TAHUN 2022 | PRAKIRAAN CAPAIAN TARGET RENJA OPD TAHUN 2023 | CAPAIAN KINERJA DAN KERANGKA PENDANAAN | | | | | | KELOMPOK SASARAN | PRAKIRAAN MAJU RENCANA TAHUN 2025 | | PERANGKAT DAERAH PENANGGUNG JAWAB |
|----|-----------------|--|--|--|---|---|--|---------------------|-----------------------------------|---|-----------|--|---------------------|--------------------------------------|---------------------|--|
| | | | | | | | TARGET 2024 | PAGU INDIKATIF (Rp) | LOKASI | SUMBER DANA | PRIORITAS | | | TARGET | PAGU INDIKATIF (Rp) | |
| | | | | | | | | | | | NASIONAL | DAERAH | | | | |
| 1 | 2 | 3 | 4 | 5 | 6 | 7 | 8 | 9 | 10 | 11 | 12 | 13 | 14 | 15 | 16 | 17 |
| | 1.03.01.2.09.03 | Penyediaan Jasa Pemeliharaan, Biaya Pemeliharaan dan Perizinan Alat Besar | | | | | | | | | | | | | | |
| | | | <i>Jumlah Alat Besar yang Dipelihara dan dibayarkan Perizinannya</i> | | | | 16 Unit | 1.159.267.730,00 | - Kab. Madiun, Mejayan, Krajan | PENDAPATAN ASLI DAERAH (PAD) | - | PP2 - Penguatan Konektivita s Antar Wilayah dalam Upaya Pem erataan Hasil Pemb angunan serta Penin gkatan Layanan Inf rastruktur P.D.2 Penin gkatan Pe mbangunan Infrastrukt r Penunjang Aksesibilitas Masyarakat | - | 16 Unit | 1.159.267.730,00 | DINAS PEKERJAAN UMUM DAN PENATAAN RUANG |
| | 1.03.01.2.09.05 | Pemeliharaan Mebel | | | | | | | | | | | | | | |
| | | | <i>Jumlah Mebel yang Dipelihara</i> | 35 Unit | | | 10 Unit | 9.136.930,00 | - Kab. Madiun, Mejayan, Krajan | DANA TRANSFER UMUM-DANA ALOKASI UMUM | - | PP2 - Penguatan Konektivita s Antar Wilayah dalam Upaya Pem erataan Hasil Pemb angunan serta Penin gkatan Layanan Inf rastruktur P.D.2 Penin gkatan Pe mbangunan Infrastrukt r Penunjang Aksesibilitas Masyarakat | - | 10 Unit | 9.136.930,00 | DINAS PEKERJAAN UMUM DAN PENATAAN RUANG |
| | 1.03.01.2.09.09 | Pemeliharaan/Rehabilitasi Gedung Kantor dan Bangunan Lainnya | | | | | | | | | | | | | | |

| NO | KODE | URUSAN / BIDANG URUSAN / PROGRAM / KEGIATAN / SUB KEGIATAN | INDIKATOR PROGRAM / KEGIATAN / SUB KEGIATAN | TARGET AKHIR PERIODE RENSTRA OPD | REALISASI CAPAIAN RENJA OPD TAHUN 2022 | PRAKIRAAN CAPAIAN TARGET RENJA OPD TAHUN 2023 | CAPAIAN KINERJA DAN KERANGKA PENDANAAN | | | | | | KELOMPOK SASARAN | PRAKIRAAN MAJU RENCANA TAHUN 2025 | | PERANGKAT DAERAH PENANGGUNG JAWAB |
|----|-----------------|--|--|----------------------------------|--|---|--|---------------------|--|--------------------------------------|-----------|--|------------------|-----------------------------------|---------------------|---|
| | | | | | | | TARGET 2024 | PAGU INDIKATIF (Rp) | LOKASI | SUMBER DANA | PRIORITAS | | | TARGET | PAGU INDIKATIF (Rp) | |
| | | | | | | | | | | | NASIONAL | DAERAH | | | | |
| 1 | 2 | 3 | 4 | 5 | 6 | 7 | 8 | 9 | 10 | 11 | 12 | 13 | 14 | 15 | 16 | 17 |
| | | | <i>Jumlah Gedung Kantor dan Bangunan Lainnya yang Dipelihara/Direhabilitasi</i> | 1 Unit | | | 12 Unit | 252.675.450,00 | - Kab. Madiun, Mejayan, Krajan | DANA TRANSFER UMUM-DANA ALOKASI UMUM | - | PP2 - Penguatan Konektivitas Antar Wilayah dalam Upaya Pemerataan Hasil Pembangunan serta Peningkatan Layanan Infrastruktur P.D.2 Peningkatan Pembangunan Infrastruktur Penunjang Aksesibilitas Masyarakat | - | 12 Unit | 252.675.450,00 | DINAS PEKERJAAN UMUM DAN PENATAAN RUANG |
| 2. | 1.03.02 | PROGRAM PENGELOLAAN SUMBER DAYA AIR (SDA) | <i>Persentase Luas Baku Sawah Yang Terlayani Air Irigasi</i> | 87,02 persen | | | 86,27 persen | 25.016.414.415,00 | | | | | | 86,27 persen | 25.016.414.415,00 | |
| | 1.03.02.2.01 | Pengelolaan SDA dan Bangunan Pengaman Pantai pada Wilayah Sungai (WS) dalam 1 (Satu) Daerah Kabupaten/Kota | - | | | | | 8.368.925.000,00 | | | - | P.D.2 Peningkatan Pembangunan Infrastruktur Penunjang Aksesibilitas Masyarakat | - | | 8.368.925.000,00 | DINAS PEKERJAAN UMUM DAN PENATAAN RUANG |
| | 1.03.02.2.01.04 | Penyusunan Pola dan Rencana Pengelolaan SDA WS Kewenangan Kabupaten/Kota | | | | | | | | | | | | | | |
| | | | <i>Jumlah Pola dan Rencana Pengelolaan SDA WS Kewenangan Kabupaten/Kota yang Disusun</i> | | | | 3 Dokumen | 170.000.000,00 | - Kab. Madiun, Semua Kecamatan, Semua Kel/Desa | PENDAPATAN ASLI DAERAH (PAD) | - | P.D.2 Peningkatan Pembangunan Infrastruktur Penunjang Aksesibilitas Masyarakat | - | 3 Dokumen | 170.000.000,00 | DINAS PEKERJAAN UMUM DAN PENATAAN RUANG |
| | 1.03.02.2.01.27 | Rehabilitasi Kanal Banjir | | | | | | | | | | | | | | |
| | | | <i>Panjang Kanal Banjir yang Direhabilitasi</i> | | | | 0 KM | 6.494.250.000,00 | - Kab. Madiun, Semua Kecamatan, Semua Kel/Desa | DANA TRANSFER UMUM-DANA BAGI HASIL | - | P.D.2 Peningkatan Pembangunan Infrastruktur Penunjang Aksesibilitas Masyarakat | - | 0 KM | 6.494.250.000,00 | DINAS PEKERJAAN UMUM DAN PENATAAN RUANG |
| | 1.03.02.2.01.54 | Operasi dan Pemeliharaan Kanal Banjir | | | | | | | | | | | | | | |

| NO | KODE | URUSAN / BIDANG URUSAN / PROGRAM / KEGIATAN / SUB KEGIATAN | INDIKATOR PROGRAM / KEGIATAN / SUB KEGIATAN | TARGET AKHIR PERIODE RENSTRA OPD | REALISASI CAPAIAN RENJA OPD TAHUN 2022 | PRAKIRAAN CAPAIAN TARGET RENJA OPD TAHUN 2023 | CAPAIAN KINERJA DAN KERANGKA PENDANAAN | | | | | | KELOMPOK SASARAN | PRAKIRAAN MAJU RENCANA TAHUN 2025 | | PERANGKAT DAERAH PENANGGUNG JAWAB |
|----|-----------------|--|--|----------------------------------|--|---|--|---------------------|--|--|-----------|--|------------------|-----------------------------------|---------------------|---|
| | | | | | | | TARGET 2024 | PAGU INDIKATIF (Rp) | LOKASI | SUMBER DANA | PRIORITAS | | | TARGET | PAGU INDIKATIF (Rp) | |
| | | | | | | | | | | | NASIONAL | DAERAH | | | | |
| 1 | 2 | 3 | 4 | 5 | 6 | 7 | 8 | 9 | 10 | 11 | 12 | 13 | 14 | 15 | 16 | 17 |
| | | | <i>Panjang Kanal Banjir yang Dioperasikan dan Dipelihara</i> | | | | 0 KM | 1.400.000.000,00 | - Kab. Madiun, Semua Kecamatan, Semua Kel/Desa | PENDAPATAN ASLI DAERAH (PAD) | - | P.D.2 Peningkatan Pembangunan Infrastruktur Penunjang Aksesibilitas Masyarakat | - | 0 KM | 1.400.000.000,00 | DINAS PEKERJAAN UMUM DAN PENATAAN RUANG |
| | 1.03.02.2.01.63 | Koordinasi dan Sinkronisasi Peningkatan Kapasitas Kelembagaan Pengelolaan SDA Kewenangan Kabupaten/Kota | | | | | | | | | | | | | | |
| | | | <i>Jumlah peserta yang Mengikuti Peningkatan Kapasitas Kelembagaan Pengelolaan SDA Kewenangan Kabupaten/Kota</i> | | | | 0 Orang | 304.675.000,00 | - Kab. Madiun, Semua Kecamatan, Semua Kel/Desa | DANA TRANSFER UMUM-DANA BAGI HASIL | - | P.D.2 Peningkatan Pembangunan Infrastruktur Penunjang Aksesibilitas Masyarakat | - | 0 Orang | 304.675.000,00 | DINAS PEKERJAAN UMUM DAN PENATAAN RUANG |
| | 1.03.02.2.02 | Pengembangan dan Pengelolaan Sistem Irigasi Primer dan Sekunder pada Daerah Irigasi yang Luasnya di Bawah 1000 Ha dalam 1 (Satu) Daerah Kabupaten/Kota | - | | | | | 16.647.489.415,00 | | | - | P.D.2 Peningkatan Pembangunan Infrastruktur Penunjang Aksesibilitas Masyarakat | - | | 16.647.489.415,00 | DINAS PEKERJAAN UMUM DAN PENATAAN RUANG |
| | 1.03.02.2.02.06 | Pembangunan Sumur Jaringan Irigasi Air Tanah | | | | | | | | | | | | | | |
| | | | <i>Jumlah Sumur Jaringan Irigasi Air Tanah yang Dibangun</i> | | | | 0 Titik | 2.117.150.000,00 | - Kab. Madiun, Semua Kecamatan, Semua Kel/Desa | DANA TRANSFER UMUM-DANA BAGI HASIL | - | P.D.2 Peningkatan Pembangunan Infrastruktur Penunjang Aksesibilitas Masyarakat | - | 0 Titik | 2.117.150.000,00 | DINAS PEKERJAAN UMUM DAN PENATAAN RUANG |
| | 1.03.02.2.02.08 | Peningkatan Jaringan Irigasi Permukaan | | | | | | | | | | | | | | |
| | | | <i>Panjang Jaringan Irigasi Permukaan yang Ditingkatkan</i> | | | | 0 KM | 6.999.545.000,00 | - Kab. Madiun, Semua Kecamatan, Semua Kel/Desa | DANA TRANSFER UMUM-DANA BAGI HASIL | - | P.D.2 Peningkatan Pembangunan Infrastruktur Penunjang Aksesibilitas Masyarakat | - | 0 KM | 6.999.545.000,00 | DINAS PEKERJAAN UMUM DAN PENATAAN RUANG |
| | 1.03.02.2.02.13 | Peningkatan Jaringan Irigasi Air Tanah | | | | | | | | | | | | | | |
| | | | <i>Panjang Jaringan Irigasi Air Tanah yang Ditingkatkan</i> | | | | 0 KM | 892.400.000,00 | - Kab. Madiun, Semua Kecamatan, Semua Kel/Desa | DANA TRANSFER UMUM-DANA BAGI HASIL, DANA TRANSFER UMUM-DANA ALOKASI UMUM | - | P.D.2 Peningkatan Pembangunan Infrastruktur Penunjang Aksesibilitas Masyarakat | - | 0 KM | 892.400.000,00 | DINAS PEKERJAAN UMUM DAN PENATAAN RUANG |
| | 1.03.02.2.02.14 | Rehabilitasi Jaringan Irigasi Permukaan | | | | | | | | | | | | | | |

| NO | KODE | URUSAN / BIDANG URUSAN / PROGRAM / KEGIATAN / SUB KEGIATAN | INDIKATOR PROGRAM / KEGIATAN / SUB KEGIATAN | TARGET AKHIR PERIODE RENSTRA OPD | REALISASI CAPAIAN RENJA OPD TAHUN 2022 | PRAKIRAAN CAPAIAN TARGET RENJA OPD TAHUN 2023 | CAPAIAN KINERJA DAN KERANGKA PENDANAAN | | | | | KELOMPOK SASARAN | PRAKIRAAN MAJU RENCANA TAHUN 2025 | | PERANGKAT DAERAH PENANGGUNG JAWAB | |
|----|-----------------|--|---|----------------------------------|--|---|--|---------------------|--|--|-----------|---|-----------------------------------|---------------------|-----------------------------------|---|
| | | | | | | | TARGET 2024 | PAGU INDIKATIF (Rp) | LOKASI | SUMBER DANA | PRIORITAS | | TARGET | PAGU INDIKATIF (Rp) | | |
| | | | | | | | | | | | NASIONAL | | | | | DAERAH |
| 1 | 2 | 3 | 4 | 5 | 6 | 7 | 8 | 9 | 10 | 11 | 12 | 13 | 14 | 15 | 16 | 17 |
| | | | <i>Panjang Jaringan Irigasi Permukaan yang Direhabilitasi</i> | | | | 0 KM | 3.436.420.000,00 | - Kab. Madiun, Semua Kecamatan, Semua Kel/Desa | DANA TRANSFER UMUM-DANA BAGI HASIL | - | P.D.2 Penin gkatan Pe mbangunan Infrastrukt ur Penunjang Aksesibilitas Masyarakat | - | 0 KM | 3.436.420.000,00 | DINAS PEKERJAAN UMUM DAN PENATAAN RUANG |
| | 1.03.02.2.02.21 | Operasi dan Pemeliharaan Jaringan Irigasi Permukaan | | | | | | | | | | | | | | |
| | | | <i>Panjang Jaringan Irigasi Permukaan yang Dioperasikan dan Dipelihara</i> | | | | 0 KM | 1.762.500.000,00 | - Kab. Madiun, Semua Kecamatan, Semua Kel/Desa | DANA TRANSFER UMUM-DANA BAGI HASIL, PENDAPATAN ASLI DAERAH (PAD) | - | P.D.2 Penin gkatan Pe mbangunan Infrastrukt ur Penunjang Aksesibilitas Masyarakat | - | 0 KM | 1.762.500.000,00 | DINAS PEKERJAAN UMUM DAN PENATAAN RUANG |
| | 1.03.02.2.02.26 | Operasi dan Pemeliharaan Jaringan Irigasi Air Tanah | | | | | | | | | | | | | | |
| | | | <i>Panjang Jaringan Irigasi Air Tanah yang Dioperasikan dan Dipelihara</i> | | | | 0 KM | 911.011.965,00 | - Kab. Madiun, Semua Kecamatan, Semua Kel/Desa | PENDAPATAN ASLI DAERAH (PAD) | - | P.D.2 Penin gkatan Pe mbangunan Infrastrukt ur Penunjang Aksesibilitas Masyarakat | - | 0 KM | 911.011.965,00 | DINAS PEKERJAAN UMUM DAN PENATAAN RUANG |
| | 1.03.02.2.02.28 | Pengelolaan dan Pengawasan Alokasi Air Irigasi | | | | | | | | | | | | | | |
| | | | <i>Jumlah Daerah Irigasi yang Mengelola Pengukuran Data Realisasi Alokasi Air</i> | | | | 0 DI | 528.462.450,00 | - Kab. Madiun, Semua Kecamatan, Semua Kel/Desa | DANA TRANSFER UMUM-DANA BAGI HASIL | - | P.D.2 Penin gkatan Pe mbangunan Infrastrukt ur Penunjang Aksesibilitas Masyarakat | - | 0 DI | 528.462.450,00 | DINAS PEKERJAAN UMUM DAN PENATAAN RUANG |
| 3. | 1.03.03 | PROGRAM PENGELOLAAN DAN PENGEMBANGAN SISTEM PENYEDIAAN AIR MINUM | <i>Persentase Layanan Sanitasi Layak Layanan Air Minum</i> | 4,05 persen | | | 3,62 persen | 23.293.412.579,00 | | | | | | 3,62 persen | 4.301.832.739,00 | |
| | 1.03.03.2.01 | Pengelolaan dan Pengembangan Sistem Penyediaan Air Minum (SPAM) di Daerah Kabupaten/Kota | - | | | | | 23.293.412.579,00 | | | - | P.D.2 Penin gkatan Pe mbangunan Infrastrukt ur Penunjang Aksesibilitas Masyarakat | - | | 4.301.832.739,00 | DINAS PEKERJAAN UMUM DAN PENATAAN RUANG |
| | 1.03.03.2.01.04 | Pembangunan SPAM Jaringan Perpipaan di Kawasan Perdesaan | | | | | | | | | | | | | | |

| NO | KODE | URUSAN / BIDANG URUSAN / PROGRAM / KEGIATAN / SUB KEGIATAN | INDIKATOR PROGRAM / KEGIATAN / SUB KEGIATAN | TARGET AKHIR PERIODE RENSTRA OPD | REALISASI CAPAIAN RENJA OPD TAHUN 2022 | PRAKIRAAN CAPAIAN TARGET RENJA OPD TAHUN 2023 | CAPAIAN KINERJA DAN KERANGKA PENDANAAN | | | | | KELOMPOK SASARAN | PRAKIRAAN MAJU RENCANA TAHUN 2025 | | PERANGKAT DAERAH PENANGGUNG JAWAB | |
|----|-----------------|--|--|----------------------------------|--|---|--|---------------------|--|--|-----------|--|-----------------------------------|---------------------|-----------------------------------|---|
| | | | | | | | TARGET 2024 | PAGU INDIKATIF (Rp) | LOKASI | SUMBER DANA | PRIORITAS | | TARGET | PAGU INDIKATIF (Rp) | | |
| | | | | | | | | | | | NASIONAL | | | | | DAERAH |
| 1 | 2 | 3 | 4 | 5 | 6 | 7 | 8 | 9 | 10 | 11 | 12 | 13 | 14 | 15 | 16 | 17 |
| | | | <i>Jumlah sambungan rumah yang terlayani melalui Kegiatan Padat Karya/SPAM Berbasis Masyarakat</i> | | | | 0 SR | 4.301.832.739,00 | - Kab. Madiun, Semua Kecamatan, Semua Kel/Desa | DAK FISIK-BIDANG AIR MINUM-PENUGASAN, DANA TRANSFER UMUM-DANA ALOKASI UMUM, DANA TRANSFER UMUM-DANA BAGI HASIL | - | P.D.2 Peningkatan Pembangunan Infrastruktur Penunjang Aksesibilitas Masyarakat | - | 0 SR | 4.301.832.739,00 | DINAS PEKERJAAN UMUM DAN PENATAAN RUANG |
| | 1.03.03.2.01.06 | Peningkatan SPAM Jaringan Perpipaan di Kawasan Perdesaan | | | | | | | | | | | | | | |
| | | | 0 | | | | 0 0 | 6.506.611.250,00 | - Kab. Madiun, Semua Kecamatan, Semua Kel/Desa | DAK FISIK-BIDANG AIR MINUM-PENUGASAN, DANA TRANSFER UMUM-DANA BAGI HASIL | - | PP2 - Penguatan Konektivitas Antar Wilayah dalam Upaya Pemerataan Hasil Pembangunan serta Peningkatan Layanan Infrastruktur P.D.2 Peningkatan Pembangunan Infrastruktur Penunjang Aksesibilitas Masyarakat | - | 0 0 | 0,00 | DINAS PEKERJAAN UMUM DAN PENATAAN RUANG |
| | | | 0 | | | | 0 0 | 6.506.611.250,00 | - Kab. Madiun, Semua Kecamatan, Semua Kel/Desa | DAK FISIK-BIDANG AIR MINUM-PENUGASAN, DANA TRANSFER UMUM-DANA BAGI HASIL | - | P.D.2 Peningkatan Pembangunan Infrastruktur Penunjang Aksesibilitas Masyarakat | - | 0 0 | 0,00 | DINAS PEKERJAAN UMUM DAN PENATAAN RUANG |
| | 1.03.03.2.01.19 | Perluasan SPAM Jaringan Perpipaan di Kawasan Perdesaan | | | | | | | | | | | | | | |
| | | | 0 | | | | 0 0 | 0,00 | - Kab. Madiun, Semua Kecamatan, Semua Kel/Desa | DAK FISIK-BIDANG AIR MINUM-PENUGASAN, DANA TRANSFER UMUM-DANA BAGI HASIL, DANA TRANSFER UMUM-DANA ALOKASI UMUM | - | P.D.2 Peningkatan Pembangunan Infrastruktur Penunjang Aksesibilitas Masyarakat | - | 0 0 | 0,00 | DINAS PEKERJAAN UMUM DAN PENATAAN RUANG |

| NO | KODE | URUSAN / BIDANG URUSAN / PROGRAM / KEGIATAN / SUB KEGIATAN | INDIKATOR PROGRAM / KEGIATAN / SUB KEGIATAN | TARGET AKHIR PERIODE RENSTRA OPD | REALISASI CAPAIAN RENJA OPD TAHUN 2022 | PRAKIRAAN CAPAIAN TARGET RENJA OPD TAHUN 2023 | CAPAIAN KINERJA DAN KERANGKA PENDANAAN | | | | | KELOMPOK SASARAN | PRAKIRAAN MAJU RENCANA TAHUN 2025 | | PERANGKAT DAERAH PENANGGUNG JAWAB | |
|----|-----------------|---|---|----------------------------------|--|---|--|---------------------|--|--|-----------|--|-----------------------------------|---------------------|-----------------------------------|---|
| | | | | | | | TARGET 2024 | PAGU INDIKATIF (Rp) | LOKASI | SUMBER DANA | PRIORITAS | | TARGET | PAGU INDIKATIF (Rp) | | |
| | | | | | | | | | | | NASIONAL | | | | | DAERAH |
| 1 | 2 | 3 | 4 | 5 | 6 | 7 | 8 | 9 | 10 | 11 | 12 | 13 | 14 | 15 | 16 | 17 |
| | | | 0 | | | | 00 | 2.989.178.670,00 | - Kab. Madiun, Semua Kecamatan, Semua Kel/Desa | DANA TRANSFER UMUM-DANA BAGI HASIL, DANA TRANSFER UMUM-DANA ALOKASI UMUM, DAK FISIK-BIDANG AIR MINUM-PENUGASAN | - | P.D.2 Peningkatan Pembangunan Infrastruktur Penunjang Aksesibilitas Masyarakat | - | 00 | 0,00 | DINAS PEKERJAAN UMUM DAN PENATAAN RUANG |
| | | | 0 | | | | 00 | 2.989.178.670,00 | - Kab. Madiun, Semua Kecamatan, Semua Kel/Desa | DANA TRANSFER UMUM-DANA ALOKASI UMUM, DAK FISIK-BIDANG AIR MINUM-PENUGASAN, DANA TRANSFER UMUM-DANA BAGI HASIL | - | PP2 - Penguatan Konektivitas Antar Wilayah dalam Upaya Pemerataan Hasil Pembangunan serta Peningkatan Layanan Infrastruktur P.D.2 Peningkatan Pembangunan Infrastruktur Penunjang Aksesibilitas Masyarakat | - | 00 | 0,00 | DINAS PEKERJAAN UMUM DAN PENATAAN RUANG |
| 4. | 1.03.05 | PROGRAM PENGELOLAAN DAN PENGEMBANGAN SISTEM AIR LIMBAH | Persentase Layanan Sanitasi Layak | 1,57 persen | | | 1,08 persen | 8.081.550.768,00 | | | | | | 1,08 persen | 8.081.550.768,00 | |
| | 1.03.05.2.01 | Pengelolaan dan Pengembangan Sistem Air Limbah Domestik dalam Daerah Kabupaten/Kota | - | | | | | 8.081.550.768,00 | | | - | P.D.2 Peningkatan Pembangunan Infrastruktur Penunjang Aksesibilitas Masyarakat | - | | 8.081.550.768,00 | DINAS PEKERJAAN UMUM DAN PENATAAN RUANG |
| | 1.03.05.2.01.06 | Pembangunan/Penyediaan Sub Sistem Pengolahan Setempat | | | | | | | | | | | | | | |
| | | | Jumlah Rumah Tangga yang memiliki Tangki Septik | | | | 0 Rumah Tangga | 7.930.450.500,00 | - Kab. Madiun, Semua Kecamatan, Semua Kel/Desa | DAK FISIK-BIDANG SANITASI-PENUGASAN, DANA TRANSFER UMUM-DANA BAGI HASIL | - | P.D.2 Peningkatan Pembangunan Infrastruktur Penunjang Aksesibilitas Masyarakat | - | 0 Rumah Tangga | 7.930.450.500,00 | DINAS PEKERJAAN UMUM DAN PENATAAN RUANG |
| | 1.03.05.2.01.10 | Operasi dan Pemeliharaan Sistem Pengelolaan Air Limbah Domestik | | | | | | | | | | | | | | |

| NO | KODE | URUSAN / BIDANG URUSAN / PROGRAM / KEGIATAN / SUB KEGIATAN | INDIKATOR PROGRAM / KEGIATAN / SUB KEGIATAN | TARGET AKHIR PERIODE RENSTRA OPD | REALISASI CAPAIAN RENJA OPD TAHUN 2022 | PRAKIRAAN CAPAIAN TARGET RENJA OPD TAHUN 2023 | CAPAIAN KINERJA DAN KERANGKA PENDANAAN | | | | | KELOMPOK SASARAN | PRAKIRAAN MAJU RENCANA TAHUN 2025 | | PERANGKAT DAERAH PENANGGUNG JAWAB | |
|----|-----------------|--|---|----------------------------------|--|---|--|---------------------|--|------------------------------------|-----------|--|-----------------------------------|-------------------------------|-----------------------------------|---|
| | | | | | | | TARGET 2024 | PAGU INDIKATIF (Rp) | LOKASI | SUMBER DANA | PRIORITAS | | TARGET | PAGU INDIKATIF (Rp) | | |
| | | | | | | | | | | | NASIONAL | | | | | DAERAH |
| 1 | 2 | 3 | 4 | 5 | 6 | 7 | 8 | 9 | 10 | 11 | 12 | 13 | 14 | 15 | 16 | 17 |
| | | | <i>Jumlah Unit Sistem Pengelolaan Air Limbah Domestik yang Diperasikan dan Dipelihara</i> | | | | 0 Unit | 151.100.268,00 | - Kab. Madiun, Semua Kecamatan, Semua Kel/Desa | DANA TRANSFER UMUM-DANA BAGI HASIL | - | PP2 - Penguatan Konektivitas Antar Wilayah dalam Upaya Pemerataan Hasil Pembangunan serta Peningkatan Layanan Infrastruktur P.D.2 Peningkatan Pembangunan Infrastruktur Penunjang Aksesibilitas Masyarakat | - | 0 Unit | 151.100.268,00 | DINAS PEKERJAAN UMUM DAN PENATAAN RUANG |
| 5. | 1.03.06 | PROGRAM PENGELOLAAN DAN PENGEMBANGAN SISTEM DRAINASE | <i>Persentase panjang saluran drainase kondisi baik Persentase panjang trotoar yang terbangun</i> | 8,043 persen | | | 17,296 persen 6,847 persen | 15.682.276.716,00 | | | | | | 17,296 persen 6,847 persen | 15.682.276.716,00 | |
| | 1.03.06.2.01 | Pengelolaan dan Pengembangan Sistem Drainase yang Terhubung Langsung dengan Sungai dalam Daerah Kabupaten/Kota | - | | | | | 15.682.276.716,00 | | | - | PP2 - Penguatan Konektivitas Antar Wilayah dalam Upaya Pemerataan Hasil Pembangunan serta Peningkatan Layanan Infrastruktur P.D.2 Peningkatan Pembangunan Infrastruktur Penunjang Aksesibilitas Masyarakat | - | | 15.682.276.716,00 | DINAS PEKERJAAN UMUM DAN PENATAAN RUANG |
| | 1.03.06.2.01.07 | Rehabilitasi Saluran Drainase Perkotaan | | | | | | | | | | | | | | |

| NO | KODE | URUSAN / BIDANG URUSAN / PROGRAM / KEGIATAN / SUB KEGIATAN | INDIKATOR PROGRAM / KEGIATAN / SUB KEGIATAN | TARGET AKHIR PERIODE RENSTRA OPD | REALISASI CAPAIAN RENJA OPD TAHUN 2022 | PRAKIRAAN CAPAIAN TARGET RENJA OPD TAHUN 2023 | CAPAIAN KINERJA DAN KERANGKA PENDANAAN | | | | | | KELOMPOK SASARAN | PRAKIRAAN MAJU RENCANA TAHUN 2025 | | PERANGKAT DAERAH PENANGGUNG JAWAB |
|----|-----------------|--|---|----------------------------------|--|---|--|--------------------------|--------------------------------|--|-----------|--|------------------|-----------------------------------|--------------------------|---|
| | | | | | | | TARGET 2024 | PAGU INDIKATIF (Rp) | LOKASI | SUMBER DANA | PRIORITAS | | | TARGET | PAGU INDIKATIF (Rp) | |
| | | | | | | | | | | | NASIONAL | DAERAH | | | | |
| 1 | 2 | 3 | 4 | 5 | 6 | 7 | 8 | 9 | 10 | 11 | 12 | 13 | 14 | 15 | 16 | 17 |
| | | | <i>Panjang Saluran Drainase Perkotaan yang Dilakukan Rehabilitasi</i> | | | | 0 M | 14.432.276.716,00 | - Kab. Madiun, Mejayan, Krajan | DANA TRANSFER UMUM-DANA BAGI HASIL, DANA TRANSFER UMUM-DANA ALOKASI UMUM | - | PP2 - Penguatan Konektivitas Antar Wilayah dalam Upaya Pemerataan Hasil Pembangunan serta Peningkatan Layanan Infrastruktur P.D.2 Peningkatan Pembangunan Infrastruktur Penunjang Aksesibilitas Masyarakat | - | 0 M | 14.432.276.716,00 | DINAS PEKERJAAN UMUM DAN PENATAAN RUANG |
| | 1.03.06.2.01.09 | Operasi dan Pemeliharaan Sistem Drainase | | | | | | | | | | | | | | |
| | | | <i>Panjang Saluran Drainase yang Dioperasikan dan Dipelihara</i> | | | | 0 M | 1.250.000.000,00 | - Kab. Madiun, Mejayan, Krajan | DANA TRANSFER UMUM-DANA BAGI HASIL | - | P.D.2 Peningkatan Pembangunan Infrastruktur Penunjang Aksesibilitas Masyarakat | - | 0 M | 1.250.000.000,00 | DINAS PEKERJAAN UMUM DAN PENATAAN RUANG |
| 6. | 1.03.08 | PROGRAM PENATAAN BANGUNAN GEDUNG | - | | | | - | 17.522.949.602,00 | | | | | | - | 17.522.949.602,00 | |
| | 1.03.08.2.01 | Penyelenggaraan Bangunan Gedung di Wilayah Daerah Kabupaten/Kota, Pemberian Izin Mendirikan Bangunan (IMB) dan Sertifikat Laik Fungsi Bangunan Gedung | - | | | | - | 17.522.949.602,00 | | | - | PP2 - Penguatan Konektivitas Antar Wilayah dalam Upaya Pemerataan Hasil Pembangunan serta Peningkatan Layanan Infrastruktur P.D.2 Peningkatan Pembangunan Infrastruktur Penunjang Aksesibilitas Masyarakat | - | - | 17.522.949.602,00 | DINAS PEKERJAAN UMUM DAN PENATAAN RUANG |
| | 1.03.08.2.01.01 | Penyelenggaraan Penerbitan Izin Mendirikan Bangunan (IMB), Sertifikat Laik Fungsi (SLF), Peran Tenaga Ahli Bangunan Gedung (TABG), Pendataan Bangunan Gedung, serta Implementasi SIMBG | | | | | | | | | | | | | | |

| NO | KODE | URUSAN / BIDANG URUSAN / PROGRAM / KEGIATAN / SUB KEGIATAN | INDIKATOR PROGRAM / KEGIATAN / SUB KEGIATAN | TARGET AKHIR PERIODE RENSTRA OPD | REALISASI CAPAIAN RENJA OPD TAHUN 2022 | PRAKIRAAN CAPAIAN TARGET RENJA OPD TAHUN 2023 | CAPAIAN KINERJA DAN KERANGKA PENDANAAN | | | | | KELOMPOK SASARAN | PRAKIRAAN MAJU RENCANA TAHUN 2025 | | PERANGKAT DAERAH PENANGGUNG JAWAB | |
|----|-----------------|---|---|--|---|---|--|---------------------|--|------------------------------------|-----------|--|--------------------------------------|---------------------|--------------------------------------|---|
| | | | | | | | TARGET 2024 | PAGU INDIKATIF (Rp) | LOKASI | SUMBER DANA | PRIORITAS | | TARGET | PAGU INDIKATIF (Rp) | | |
| | | | | | | | | | | | NASIONAL | | | | | DAERAH |
| 1 | 2 | 3 | 4 | 5 | 6 | 7 | 8 | 9 | 10 | 11 | 12 | 13 | 14 | 15 | 16 | 17 |
| | | | <i>Jumlah Penyelenggaraan Penerbitan Persyaratan Bangunan Gedung (PBG), Sertifikat Laik Fungsi (SLF), peran Tim Profesi Ahli (TPA), Pendataan Bangunan Gedung, serta Implementasi SIMBG</i> | | | | 0 Dokumen | 171.950.209,00 | - Kab. Madiun, Semua Kecamatan, Semua Kel/Desa | PENDAPATAN ASLI DAERAH (PAD) | - | PP2 - Penguatan Konektivitas Antar Wilayah dalam Upaya Pemerataan Hasil Pembangunan serta Peningkatan Layanan Infrastruktur P.D.2 Peningkatan Pembangunan Infrastruktur Penunjang Aksesibilitas Masyarakat | - | 0 Dokumen | 171.950.209,00 | DINAS PEKERJAAN UMUM DAN PENATAAN RUANG |
| | 1.03.08.2.01.02 | Perencanaan, Pembangunan, Pengawasan, dan Pemanfaatan Bangunan Gedung Daerah Kabupaten/Kota | | | | | | | | | | | | | | |
| | | | <i>Jumlah Dokumen Perencanaan, Pembangunan, Pengawasan dan Pemanfaatan Bangunan Gedung Daerah Kabupaten/Kota</i> | | | | 0 Dokumen | 1.122.056.000,00 | - Kab. Madiun, Semua Kecamatan, Semua Kel/Desa | DANA TRANSFER UMUM-DANA BAGI HASIL | - | PP2 - Penguatan Konektivitas Antar Wilayah dalam Upaya Pemerataan Hasil Pembangunan serta Peningkatan Layanan Infrastruktur P.D.2 Peningkatan Pembangunan Infrastruktur Penunjang Aksesibilitas Masyarakat | - | 0 Dokumen | 1.122.056.000,00 | DINAS PEKERJAAN UMUM DAN PENATAAN RUANG |
| | 1.03.08.2.01.13 | Pemeliharaan dan Perawatan Bangunan Gedung Daerah Kabupaten/Kota | | | | | | | | | | | | | | |

| NO | KODE | URUSAN / BIDANG URUSAN / PROGRAM / KEGIATAN / SUB KEGIATAN | INDIKATOR PROGRAM / KEGIATAN / SUB KEGIATAN | TARGET AKHIR PERIODE RENSTRA OPD | REALISASI CAPAIAN RENJA OPD TAHUN 2022 | PRAKIRAAN CAPAIAN TARGET RENJA OPD TAHUN 2023 | CAPAIAN KINERJA DAN KERANGKA PENDANAAN | | | | | | KELOMPOK SASARAN | PRAKIRAAN MAJU RENCANA TAHUN 2025 | | PERANGKAT DAERAH PENANGGUNG JAWAB |
|----|-----------------|--|---|----------------------------------|--|---|--|---------------------|--|--|-----------|--|------------------|-----------------------------------|---------------------|---|
| | | | | | | | TARGET 2024 | PAGU INDIKATIF (Rp) | LOKASI | SUMBER DANA | PRIORITAS | | | TARGET | PAGU INDIKATIF (Rp) | |
| | | | | | | | | | | | NASIONAL | DAERAH | | | | |
| 1 | 2 | 3 | 4 | 5 | 6 | 7 | 8 | 9 | 10 | 11 | 12 | 13 | 14 | 15 | 16 | 17 |
| | | | <i>Jumlah Bangunan Gedung Daerah Kabupaten/Kota yang Dilakukan Pemeliharaan dan Perawatan</i> | | | | 0 Unit | 16.228.943.393,00 | - Kab. Madiun, Semua Kecamatan, Semua Kel/Desa | DANA TRANSFER UMUM-DANA BAGI HASIL, DANA TRANSFER UMUM-DANA ALOKASI UMUM | - | PP2 - Penguatan Konektivitas Antar Wilayah dalam Upaya Pemerataan Hasil Pembangunan serta Peningkatan Layanan Infrastruktur P.D.2 Peningkatan Pembangunan Infrastruktur Penunjang Aksesibilitas Masyarakat | - | 0 Unit | 16.228.943.393,00 | DINAS PEKERJAAN UMUM DAN PENATAAN RUANG |
| 7. | 1.03.10 | PROGRAM PENYELENGGARAAN JALAN | <i>Persentase jembatan kondisi mantap Persentase panjang jalan kondisi mantap</i> | 79,267 persen | | | 86,830 persen 77,176 persen | 81.041.546.020,00 | | | | | | 86,830 persen 77,176 persen | 78.795.546.021,00 | |
| | 1.03.10.2.01 | Penyelenggaraan Jalan Kabupaten/Kota | - | | | | | 81.041.546.020,00 | | | - | P.D.2 Peningkatan Pembangunan Infrastruktur Penunjang Aksesibilitas Masyarakat | - | | 78.795.546.021,00 | DINAS PEKERJAAN UMUM DAN PENATAAN RUANG |
| | 1.03.10.2.01.04 | Survey Kondisi Jalan/Jembatan | | | | | | | | | | | | | | |
| | | | <i>Jumlah Data dan Informasi Terkait Kondisi Jalan/Jembatan</i> | | | | 0 Dokumen | 441.879.830,00 | - Kab. Madiun, Semua Kecamatan, Semua Kel/Desa | DANA TRANSFER UMUM-DANA BAGI HASIL, DANA TRANSFER UMUM-DANA ALOKASI UMUM | - | P.D.2 Peningkatan Pembangunan Infrastruktur Penunjang Aksesibilitas Masyarakat | - | 0 Dokumen | 441.879.830,00 | DINAS PEKERJAAN UMUM DAN PENATAAN RUANG |
| | 1.03.10.2.01.06 | Pelebaran Jalan Menuju Standar | | | | | | | | | | | | | | |
| | | | <i>Panjang Jalan yang Dilakukan Pelebaran Menuju Standar</i> | | | | 0 KM | 5.998.622.040,00 | - Kab. Madiun, Semua Kecamatan, Semua Kel/Desa | DANA TRANSFER UMUM-DANA ALOKASI UMUM, PENDAPATAN ASLI DAERAH (PAD), DANA TRANSFER UMUM-DANA BAGI HASIL | - | P.D.2 Peningkatan Pembangunan Infrastruktur Penunjang Aksesibilitas Masyarakat | - | 0 KM | 5.998.622.040,00 | DINAS PEKERJAAN UMUM DAN PENATAAN RUANG |
| | 1.03.10.2.01.08 | Rekonstruksi Jalan | | | | | | | | | | | | | | |

| NO | KODE | URUSAN / BIDANG URUSAN / PROGRAM / KEGIATAN / SUB KEGIATAN | INDIKATOR PROGRAM / KEGIATAN / SUB KEGIATAN | TARGET AKHIR PERIODE RENSTRA OPD | REALISASI CAPAIAN RENJA OPD TAHUN 2022 | PRAKIRAAN CAPAIAN TARGET RENJA OPD TAHUN 2023 | CAPAIAN KINERJA DAN KERANGKA PENDANAAN | | | | | KELOMPOK SASARAN | PRAKIRAAN MAJU RENCANA TAHUN 2025 | | PERANGKAT DAERAH PENANGGUNG JAWAB | |
|----|-----------------|--|---|----------------------------------|--|---|--|---------------------|--|--|-----------|---|-----------------------------------|---------------------|-----------------------------------|---|
| | | | | | | | TARGET 2024 | PAGU INDIKATIF (Rp) | LOKASI | SUMBER DANA | PRIORITAS | | TARGET | PAGU INDIKATIF (Rp) | | |
| | | | | | | | | | | | NASIONAL | | | | | DAERAH |
| 1 | 2 | 3 | 4 | 5 | 6 | 7 | 8 | 9 | 10 | 11 | 12 | 13 | 14 | 15 | 16 | 17 |
| | | | <i>Panjang Jalan yang Dilakukan Rekonstruksi Jalan</i> | | | | 0 KM | 28.116.485.239,00 | - Kab. Madiun, Semua Kecamatan, Semua Kel/Desa | DANA TRANSFER KHUSUS-DANA ALOKASI KHUSUS FISIK, PENDAPATAN BAGI HASIL PAJAK ROKOK-PENEGAKAN DISIPLIN, DANA TRANSFER UMUM-DANA ALOKASI UMUM, DANA TRANSFER UMUM-DANA BAGI HASIL | - | P.D.2 Penin gkatan Pe mbangunan Infrastrukt ur Penunjang Aksesibilitas Masyarakat | - | 0 KM | 28.116.485.239,00 | DINAS PEKERJAAN UMUM DAN PENATAAN RUANG |
| | 1.03.10.2.01.09 | Rehabilitasi Jalan | | | | | | | | | | | | | | |
| | | | <i>Panjang Jalan yang Direhabilitasi</i> | | | | 0 KM | 6.068.492.420,00 | - Kab. Madiun, Semua Kecamatan, Semua Kel/Desa | PENDAPATAN ASLI DAERAH (PAD), DANA TRANSFER UMUM-DANA BAGI HASIL, PENDAPATAN BAGI HASIL PAJAK ROKOK-PENEGAKAN DISIPLIN, DANA TRANSFER UMUM-DANA ALOKASI UMUM | - | P.D.2 Penin gkatan Pe mbangunan Infrastrukt ur Penunjang Aksesibilitas Masyarakat | - | 0 KM | 6.068.492.420,00 | DINAS PEKERJAAN UMUM DAN PENATAAN RUANG |
| | 1.03.10.2.01.10 | Pemeliharaan Berkala Jalan | | | | | | | | | | | | | | |
| | | | <i>Panjang Jalan yang Dilakukan Pemeliharaan Secara Berkala</i> | | | | 0 KM | 9.805.621.961,00 | - Kab. Madiun, Semua Kecamatan, Semua Kel/Desa | DANA TRANSFER UMUM-DANA ALOKASI UMUM, DANA TRANSFER UMUM-DANA BAGI HASIL, PENDAPATAN BAGI HASIL PAJAK ROKOK-PENEGAKAN DISIPLIN | - | P.D.2 Penin gkatan Pe mbangunan Infrastrukt ur Penunjang Aksesibilitas Masyarakat | - | 0 KM | 9.805.621.961,00 | DINAS PEKERJAAN UMUM DAN PENATAAN RUANG |
| | 1.03.10.2.01.11 | Pemeliharaan Rutin Jalan | | | | | | | | | | | | | | |
| | | | <i>Panjang Jalan yang Dilakukan Pemeliharaan Secara Rutin</i> | | | | 0 KM | 12.976.229.199,00 | - Kab. Madiun, Semua Kecamatan, Semua Kel/Desa | DANA TRANSFER UMUM-DANA ALOKASI UMUM, DANA TRANSFER UMUM-DANA BAGI HASIL, PENDAPATAN ASLI DAERAH (PAD) | - | P.D.2 Penin gkatan Pe mbangunan Infrastrukt ur Penunjang Aksesibilitas Masyarakat | - | 0 KM | 12.976.229.200,00 | DINAS PEKERJAAN UMUM DAN PENATAAN RUANG |
| | 1.03.10.2.01.16 | Penggantian Jembatan | | | | | | | | | | | | | | |

| NO | KODE | URUSAN / BIDANG URUSAN / PROGRAM / KEGIATAN / SUB KEGIATAN | INDIKATOR PROGRAM / KEGIATAN / SUB KEGIATAN | TARGET AKHIR PERIODE RENSTRA OPD | REALISASI CAPAIAN RENJA OPD TAHUN 2022 | PRAKIRAAN CAPAIAN TARGET RENJA OPD TAHUN 2023 | CAPAIAN KINERJA DAN KERANGKA PENDANAAN | | | | | KELOMPOK SASARAN | PRAKIRAAN MAJU RENCANA TAHUN 2025 | | PERANGKAT DAERAH PENANGGUNG JAWAB | |
|----|-----------------|--|---|----------------------------------|--|---|--|---------------------|--|--|-----------|--|-----------------------------------|---------------------|-----------------------------------|---|
| | | | | | | | TARGET 2024 | PAGU INDIKATIF (Rp) | LOKASI | SUMBER DANA | PRIORITAS | | TARGET | PAGU INDIKATIF (Rp) | | |
| | | | | | | | | | | | NASIONAL | | | | | DAERAH |
| 1 | 2 | 3 | 4 | 5 | 6 | 7 | 8 | 9 | 10 | 11 | 12 | 13 | 14 | 15 | 16 | 17 |
| | | | <i>Panjang Jembatan yang Dilakukan Penggantian</i> | | | | 0 M | 13.447.187.180,00 | - Kab. Madiun, Semua Kecamatan, Semua Kel/Desa | PENDAPATAN BAGI HASIL PAJAK ROKOK-PENEGAKAN DISIPLIN, DANA TRANSFER UMUM-DANA BAGI HASIL, DANA TRANSFER UMUM-DANA ALOKASI UMUM | - | P.D.2 Penin gkatan Pe mbangunan Infrastrukt ur Penunjang Aksesbililitas Masyarakat | - | 0 M | 13.447.187.180,00 | DINAS PEKERJAAN UMUM DAN PENATAAN RUANG |
| | 1.03.10.2.01.17 | Pelebaran Jembatan | | | | | | | | | | | | | | |
| | | | <i>Panjang Jembatan yang Dilakukan Pelebaran</i> | | | | 0 M | 2.246.000.000,00 | - Kab. Madiun, Semua Kecamatan, Semua Kel/Desa | DANA TRANSFER UMUM-DANA ALOKASI UMUM | - | PP2 - Penguatan Konektivitas Antar Wilayah dalam Upaya Pemerataan Hasil Pembangunan serta Penin gkatan Layanan Inf rastruktur P.D.2 Penin gkatan Pe mbangunan Infrastrukt ur Penunjang Aksesbililitas Masyarakat | - | 0 M | 0,00 | DINAS PEKERJAAN UMUM DAN PENATAAN RUANG |
| | 1.03.10.2.01.18 | Rehabilitasi Jembatan | | | | | | | | | | | | | | |
| | | | <i>Panjang Jembatan yang Dilakukan Rehabilitasi</i> | | | | 0 M | 299.974.500,00 | - Kab. Madiun, Semua Kecamatan, Semua Kel/Desa | DANA TRANSFER UMUM-DANA BAGI HASIL, DANA TRANSFER UMUM-DANA ALOKASI UMUM | - | PP2 - Penguatan Konektivitas Antar Wilayah dalam Upaya Pemerataan Hasil Pembangunan serta Penin gkatan Layanan Inf rastruktur P.D.2 Penin gkatan Pe mbangunan Infrastrukt ur Penunjang Aksesbililitas Masyarakat | - | 0 M | 299.974.500,00 | DINAS PEKERJAAN UMUM DAN PENATAAN RUANG |
| | 1.03.10.2.01.23 | Pengawasan Teknis Penyelenggaraan Jalan/Jembatan | | | | | | | | | | | | | | |

| NO | KODE | URUSAN / BIDANG URUSAN / PROGRAM / KEGIATAN / SUB KEGIATAN | INDIKATOR PROGRAM / KEGIATAN / SUB KEGIATAN | TARGET AKHIR PERIODE RENSTRA OPD | REALISASI CAPAIAN RENJA OPD TAHUN 2022 | PRAKIRAAN CAPAIAN TARGET RENJA OPD TAHUN 2023 | CAPAIAN KINERJA DAN KERANGKA PENDANAAN | | | | | KELOMPOK SASARAN | PRAKIRAAN MAJU RENCANA TAHUN 2025 | | PERANGKAT DAERAH PENANGGUNG JAWAB | |
|----|-----------------|---|--|--|---|---|--|---------------------|--|--|-----------|--|--------------------------------------|---------------------|--------------------------------------|---|
| | | | | | | | TARGET 2024 | PAGU INDIKATIF (Rp) | LOKASI | SUMBER DANA | PRIORITAS | | TARGET | PAGU INDIKATIF (Rp) | | |
| | | | | | | | | | | | NASIONAL | | | | | DAERAH |
| 1 | 2 | 3 | 4 | 5 | 6 | 7 | 8 | 9 | 10 | 11 | 12 | 13 | 14 | 15 | 16 | 17 |
| | | | <i>Jumlah Dokumen Hasil Pengawasan Penyelenggaraan Jalan/Jembatan</i> | | | | 0 Dokumen | 1.641.053.651,00 | - Kab. Madiun, Semua Kecamatan, Semua Kel/Desa | DANA TRANSFER UMUM-DANA ALOKASI UMUM, DANA TRANSFER UMUM-DANA BAGI HASIL | - | PP2 - Penguatan Konektivitas Antar Wilayah dalam Upaya Pemerataan Hasil Pembangunan serta Peningkatan Layanan Infrastruktur P.D.2 Peningkatan Pembangunan Infrastruktur Penunjang Aksesibilitas Masyarakat | - | 0 Dokumen | 1.641.053.651,00 | DINAS PEKERJAAN UMUM DAN PENATAAN RUANG |
| 8. | 1.03.11 | PROGRAM PENGEMBANGAN JASA KONSTRUKSI | <i>Persentase dokumen yang sesuai dengan regulasi dibagi dokumen jasa konstruksi yang dievaluasi</i> | 100 persen | | | 85,23 persen | 252.806.257,00 | | | | | | 85,23 persen | 252.806.257,00 | |
| | 1.03.11.2.01 | Penyelenggaraan Pelatihan Tenaga Terampil Konstruksi | - | | | | | 213.946.456,00 | | | - | PP2 - Penguatan Konektivitas Antar Wilayah dalam Upaya Pemerataan Hasil Pembangunan serta Peningkatan Layanan Infrastruktur P.D.2 Peningkatan Pembangunan Infrastruktur Penunjang Aksesibilitas Masyarakat | - | | 213.946.456,00 | DINAS PEKERJAAN UMUM DAN PENATAAN RUANG |
| | 1.03.11.2.01.04 | Pelaksanaan Pelatihan Tenaga Terampil Konstruksi | | | | | | | | | | | | | | |

| NO | KODE | URUSAN / BIDANG URUSAN / PROGRAM / KEGIATAN / SUB KEGIATAN | INDIKATOR PROGRAM / KEGIATAN / SUB KEGIATAN | TARGET AKHIR PERIODE RENSTRA OPD | REALISASI CAPAIAN RENJA OPD TAHUN 2022 | PRAKIRAAN CAPAIAN TARGET RENJA OPD TAHUN 2023 | CAPAIAN KINERJA DAN KERANGKA PENDANAAN | | | | | KELOMPOK SASARAN | PRAKIRAAN MAJU RENCANA TAHUN 2025 | | PERANGKAT DAERAH PENANGGUNG JAWAB | |
|----|-----------------|---|---|--|---|---|--|---------------------|---|------------------------------------|-----------|--|--------------------------------------|---------------------|--------------------------------------|--|
| | | | | | | | TARGET 2024 | PAGU INDIKATIF (Rp) | LOKASI | SUMBER DANA | PRIORITAS | | TARGET | PAGU INDIKATIF (Rp) | | |
| | | | | | | | | | | | NASIONAL | | | | | DAERAH |
| 1 | 2 | 3 | 4 | 5 | 6 | 7 | 8 | 9 | 10 | 11 | 12 | 13 | 14 | 15 | 16 | 17 |
| | | | <i>Jumlah Tenaga Kerja Konstruksi Kualifikasi Jabatan Operator dan Teknisi atau Analis yang Mengikuti Pelatihan</i> | | | | 90 Orang | 213.946.456,00 | - Kab. Madiun, Semua Kecamatan, Semua Kel/Desa | PENDAPATAN ASLI DAERAH (PAD) | - | PP2 - Penguatan Konektivita s Antar Wilayah dalam Upaya Pem erataan Hasil Pemb angunan serta Penin gkatan Layanan Inf rastruktur P.D.2 Penin gkatan Pe mbangunan Infrastrukt r Penunjang Aksesbilias Masyarakat | - | 90 Orang | 213.946.456,00 | DINAS PEKERJAAN UMUM DAN PENATAAN RUANG |
| | 1.03.11.2.02 | Penyelenggaraan Sistem Informasi Jasa Konstruksi Cakupan Daerah Kabupaten/Kota | - | | | | - | 28.757.551,00 | | | - | PP2 - Penguatan Konektivita s Antar Wilayah dalam Upaya Pem erataan Hasil Pemb angunan serta Penin gkatan Layanan Inf rastruktur P.D.2 Penin gkatan Pe mbangunan Infrastrukt r Penunjang Aksesbilias Masyarakat | - | - | 28.757.551,00 | DINAS PEKERJAAN UMUM DAN PENATAAN RUANG |
| | 1.03.11.2.02.02 | Penyediaan Perangkat Pendukung Layanan Informasi Jasa Konstruksi | | | | | | | | | | | | | | |

| NO | KODE | URUSAN / BIDANG URUSAN / PROGRAM / KEGIATAN / SUB KEGIATAN | INDIKATOR PROGRAM / KEGIATAN / SUB KEGIATAN | TARGET AKHIR PERIODE RENSTRA OPD | REALISASI CAPAIAN RENJA OPD TAHUN 2022 | PRAKIRAAN CAPAIAN TARGET RENJA OPD TAHUN 2023 | CAPAIAN KINERJA DAN KERANGKA PENDANAAN | | | | | KELOMPOK SASARAN | PRAKIRAAN MAJU RENCANA TAHUN 2025 | | PERANGKAT DAERAH PENANGGUNG JAWAB | |
|----|-----------------|--|---|--|---|---|--|---------------------|--|------------------------------|-----------|--|--------------------------------------|---------------------|--------------------------------------|---|
| | | | | | | | TARGET 2024 | PAGU INDIKATIF (Rp) | LOKASI | SUMBER DANA | PRIORITAS | | TARGET | PAGU INDIKATIF (Rp) | | |
| | | | | | | | | | | | NASIONAL | | | | | DAERAH |
| 1 | 2 | 3 | 4 | 5 | 6 | 7 | 8 | 9 | 10 | 11 | 12 | 13 | 14 | 15 | 16 | 17 |
| | | | <i>Jumlah Data dan Informasi yang Dihasilkan dari Perangkat Pendukung Layanan Informasi Jasa Konstruksi</i> | | | | 3 Dokumen | 28.757.551,00 | - Kab. Madiun, Semua Kecamatan, Semua Kel/Desa | PENDAPATAN ASLI DAERAH (PAD) | - | PP2 - Penguatan Konektivitas Antar Wilayah dalam Upaya Pemerataan Hasil Pembangunan serta Peningkatan Layanan Infrastruktur P.D.2 Peningkatan Pembangunan Infrastruktur Penunjang Aksesibilitas Masyarakat | - | 3 Dokumen | 28.757.551,00 | DINAS PEKERJAAN UMUM DAN PENATAAN RUANG |
| | 1.03.11.2.04 | Pengawasan Tertib Usaha, Tertib Penyelenggaraan dan Tertib Pemanfaatan Jasa Konstruksi | - | | | | - | 10.102.250,00 | | | - | PP2 - Penguatan Konektivitas Antar Wilayah dalam Upaya Pemerataan Hasil Pembangunan serta Peningkatan Layanan Infrastruktur P.D.2 Peningkatan Pembangunan Infrastruktur Penunjang Aksesibilitas Masyarakat | - | - | 10.102.250,00 | DINAS PEKERJAAN UMUM DAN PENATAAN RUANG |
| | 1.03.11.2.04.03 | Pengawasan dan Evaluasi Tertib Usaha, Tertib Penyelenggaraan, dan Tertib Pemanfaatan Jasa Konstruksi | | | | | | | | | | | | | | |

| NO | KODE | URUSAN / BIDANG URUSAN / PROGRAM / KEGIATAN / SUB KEGIATAN | INDIKATOR PROGRAM / KEGIATAN / SUB KEGIATAN | TARGET AKHIR PERIODE RENSTRA OPD | REALISASI CAPAIAN RENJA OPD TAHUN 2022 | PRAKIRAAN CAPAIAN TARGET RENJA OPD TAHUN 2023 | CAPAIAN KINERJA DAN KERANGKA PENDANAAN | | | | | KELOMPOK SASARAN | PRAKIRAAN MAJU RENCANA TAHUN 2025 | | PERANGKAT DAERAH PENANGGUNG JAWAB | |
|----|-----------------|--|--|--|---|---|--|---------------------|--|------------------------------|-----------|--|--------------------------------------|---------------------|--------------------------------------|---|
| | | | | | | | TARGET 2024 | PAGU INDIKATIF (Rp) | LOKASI | SUMBER DANA | PRIORITAS | | TARGET | PAGU INDIKATIF (Rp) | | |
| | | | | | | | | | | | NASIONAL | | | | | DAERAH |
| 1 | 2 | 3 | 4 | 5 | 6 | 7 | 8 | 9 | 10 | 11 | 12 | 13 | 14 | 15 | 16 | 17 |
| | | | <i>Jumlah Dokumen Pengawasan dan Evaluasi Tertib Usaha, Tertib Pengelenggaraan, dan Tertib Pemanfaatan Jasa Konstruksi</i> | | | | 90 Laporan | 10.102.250,00 | - Kab. Madiun, Semua Kecamatan, Semua Kel/Desa | PENDAPATAN ASLI DAERAH (PAD) | - | PP2 - Penguatan Konektivitas Antar Wilayah dalam Upaya Pemerataan Hasil Pembangunan serta Peningkatan Layanan Infrastruktur P.D.2 Peningkatan Pembangunan Infrastruktur Penunjang Aksesibilitas Masyarakat | - | 90 Laporan | 10.102.250,00 | DINAS PEKERJAAN UMUM DAN PENATAAN RUANG |
| 9. | 1.03.12 | PROGRAM PENYELENGGARAAN PENATAAN RUANG | <i>Persentase dokumen tata ruang yang tersusun</i> | 56,25 persen | | | 31,25 persen | 1.100.082.642,00 | | | | | | 31,25 persen | 1.100.082.642,00 | |
| | 1.03.12.2.01 | Penetapan Rencana Tata Ruang Wilayah (RTRW) dan Rencana Rinci Tata Ruang (RRTR) Kabupaten/Kota | - | | | | | 874.397.592,00 | | | - | PP2 - Penguatan Konektivitas Antar Wilayah dalam Upaya Pemerataan Hasil Pembangunan serta Peningkatan Layanan Infrastruktur P.D.2 Peningkatan Pembangunan Infrastruktur Penunjang Aksesibilitas Masyarakat | - | | 874.397.592,00 | DINAS PEKERJAAN UMUM DAN PENATAAN RUANG |
| | 1.03.12.2.01.01 | Pelaksanaan Persetujuan Substansi, Evaluasi, Konsultasi Evaluasi dan Penetapan RTRW Kabupaten/Kota | | | | | | | | | | | | | | |

| NO | KODE | URUSAN / BIDANG URUSAN / PROGRAM / KEGIATAN / SUB KEGIATAN | INDIKATOR PROGRAM / KEGIATAN / SUB KEGIATAN | TARGET AKHIR PERIODE RENSTRA OPD | REALISASI CAPAIAN RENJA OPD TAHUN 2022 | PRAKIRAAN CAPAIAN TARGET RENJA OPD TAHUN 2023 | CAPAIAN KINERJA DAN KERANGKA PENDANAAN | | | | | KELOMPOK SASARAN | PRAKIRAAN MAJU RENCANA TAHUN 2025 | | PERANGKAT DAERAH PENANGGUNG JAWAB | |
|----|-----------------|--|---|--|---|---|--|---------------------|---|------------------------------------|-----------|--|--------------------------------------|---------------------|--------------------------------------|--|
| | | | | | | | TARGET 2024 | PAGU INDIKATIF (Rp) | LOKASI | SUMBER DANA | PRIORITAS | | TARGET | PAGU INDIKATIF (Rp) | | |
| | | | | | | | | | | | NASIONAL | | | | | DAERAH |
| 1 | 2 | 3 | 4 | 5 | 6 | 7 | 8 | 9 | 10 | 11 | 12 | 13 | 14 | 15 | 16 | 17 |
| | | | <i>Jumlah Dokumen Persetujuan Substansi, Evaluasi dan Penetapan RTRW Kabupaten/Kota</i> | | | | 1 Dokumen | 253.026.992,00 | - Kab. Madiun, Semua Kecamatan, Semua Kel/Desa | PENDAPATAN ASLI DAERAH (PAD) | - | PP2 - Penguatan Konektivita s Antar Wilayah dalam Upaya Pem erataan Hasil Pemb angunan serta Penin gkatan Layanan Inf rastruktur P.D.2 Penin gkatan Pe mbangunan Infrastrukt r Penunjang Aksesbilias Masyarakat | - | 1 Dokumen | 253.026.992,00 | DINAS PEKERJAAN UMUM DAN PENATAAN RUANG |
| | 1.03.12.2.01.02 | Pelaksanaan Persetujuan Substansi, Evaluasi, Konsultasi Evaluasi dan Penetapan RRTR Kabupaten/Kota | | | | | | | | | | | | | | |
| | | | <i>Jumlah Dokumen Persetujuan Substansi, Evaluasi dan Penetapan RRTR Kabupaten/Kota</i> | | | | 1 Dokumen | 621.370.600,00 | - Kab. Madiun, Semua Kecamatan, Semua Kel/Desa | PENDAPATAN ASLI DAERAH (PAD) | - | PP2 - Penguatan Konektivita s Antar Wilayah dalam Upaya Pem erataan Hasil Pemb angunan serta Penin gkatan Layanan Inf rastruktur P.D.2 Penin gkatan Pe mbangunan Infrastrukt r Penunjang Aksesbilias Masyarakat | - | 1 Dokumen | 621.370.600,00 | DINAS PEKERJAAN UMUM DAN PENATAAN RUANG |

| NO | KODE | URUSAN / BIDANG URUSAN / PROGRAM / KEGIATAN / SUB KEGIATAN | INDIKATOR PROGRAM / KEGIATAN / SUB KEGIATAN | TARGET AKHIR PERIODE RENSTRA OPD | REALISASI CAPAIAN RENJA OPD TAHUN 2022 | PRAKIRAAN CAPAIAN TARGET RENJA OPD TAHUN 2023 | CAPAIAN KINERJA DAN KERANGKA PENDANAAN | | | | | | KELOMPOK SASARAN | PRAKIRAAN MAJU RENCANA TAHUN 2025 | | PERANGKAT DAERAH PENANGGUNG JAWAB |
|--------------------|-----------------|---|---|--|---|---|--|---------------------------|---|------------------------------------|-----------|--|---------------------|--------------------------------------|---------------------------|--|
| | | | | | | | TARGET 2024 | PAGU INDIKATIF (Rp) | LOKASI | SUMBER DANA | PRIORITAS | | | TARGET | PAGU INDIKATIF (Rp) | |
| | | | | | | | | | | | NASIONAL | DAERAH | | | | |
| 1 | 2 | 3 | 4 | 5 | 6 | 7 | 8 | 9 | 10 | 11 | 12 | 13 | 14 | 15 | 16 | 17 |
| | 1.03.12.2.04 | Koordinasi dan Sinkronisasi Pengendalian Pemanfaatan Ruang Daerah Kabupaten/Kota | - | | | | - | 225.685.050,00 | | | - | PP2 - Penguatan Konektivita s Antar Wilayah dalam Upaya Pem erataan Hasil Pemb angunan serta Penin gkatan Layanan Inf rastruktur P.D.2 Penin gkatan Pe mbangunan Infrastrukt r Penunjang Aksesbilias Masyarakat | - | - | 225.685.050,00 | DINAS PEKERJAAN UMUM DAN PENATAAN RUANG |
| | 1.03.12.2.04.04 | Koordinasi Pelaksanaan Penataan Ruang | | | | | | | | | | | | | | |
| | | | <i>Jumlah Dokumen Koordinasi Pelaksanaan Penataan Ruang</i> | | | | 1 Dokumen | 225.685.050,00 | - Kab. Madiun, Semua Kecamatan, Semua Kel/Desa | PENDAPATAN ASLI DAERAH (PAD) | - | PP2 - Penguatan Konektivita s Antar Wilayah dalam Upaya Pem erataan Hasil Pemb angunan serta Penin gkatan Layanan Inf rastruktur P.D.2 Penin gkatan Pe mbangunan Infrastrukt r Penunjang Aksesbilias Masyarakat | - | 1 Dokumen | 225.685.050,00 | DINAS PEKERJAAN UMUM DAN PENATAAN RUANG |
| J U M L A H | | | | | | | | 174.485.994.055,00 | | | | | | | 165.733.382.806,00 | |

**RENCANA KERJA ORGANISASI PERANGKAT DAERAH (RENJA OPD)
DINAS PERUMAHAN DAN KAWASAN PERMUKIMAN KAB. MADIUN
TAHUN 2024**

| NO | KODE | URUSAN / BIDANG URUSAN / PROGRAM / KEGIATAN / SUB KEGIATAN | INDIKATOR PROGRAM / KEGIATAN / SUB KEGIATAN | TARGET AKHIR PERIODE RENSTRA OPD | REALISASI CAPAIAN RENJA OPD TAHUN 2022 | PRAKIRAAN CAPAIAN TARGET RENJA OPD TAHUN 2023 | CAPAIAN KINERJA DAN KERANGKA PENDANAAN | | | | | KELOMPOK SASARAN | PRAKIRAAN MAJU RENCANA TAHUN 2025 | | PERANGKAT DAERAH PENANGGUNG JAWAB | | |
|----|-----------------|---|--|--|---|---|--|--------------------------|---|---|-----------|---------------------|--------------------------------------|-----------------------|--------------------------------------|---|---|
| | | | | | | | TARGET 2024 | PAGU INDIKATIF (Rp) | LOKASI | SUMBER DANA | PRIORITAS | | TARGET | PAGU INDIKATIF (Rp) | | | |
| | | | | | | | | | | | NASIONAL | | | | | DAERAH | |
| 1 | 2 | 3 | 4 | 5 | 6 | 7 | 8 | 9 | 10 | 11 | 12 | 13 | 14 | 15 | 16 | 17 | |
| | | DINAS PERUMAHAN DAN KAWASAN PERMUKIMAN | | | | | | 16.735.132.548,00 | | | | | | | 17.476.309.293,00 | | |
| | 1 | URUSAN PEMERINTAHAN WAJIB YANG BERKAITAN DENGAN PELAYANAN DASAR | | | | | | 16.735.132.548,00 | | | | | | | 17.476.309.293,00 | | |
| | 1.04 | URUSAN PEMERINTAHAN BIDANG PERUMAHAN DAN KAWASAN PERMUKIMAN | | | | | | 16.735.132.548,00 | | | | | | | 17.476.309.293,00 | | |
| 1. | 1.04.01 | PROGRAM PENUNJANG URUSAN PEMERINTAHAN DAERAH KABUPATEN/KOTA | Nilai SAKIP Perangkat Daerah Kepuasan ASN terhadap pelayanan kesekretariatan Perangkat Daerah | 93 persen | | | 87 nilai 91 persen | 4.591.572.548,00 | | | | | | 87 nilai 91 persen | 5.191.309.293,00 | | |
| | 1.04.01.2.01 | Perencanaan, Panganggaran, dan Evaluasi Kinerja Perangkat Daerah | Jumlah Laporan Capaian Kinerja dan Ikhtisar Realisasi Kinerja SKPD yang disusun | 5 dokumen | | | 5 dokumen | 41.281.738,00 | | | | - | - | - | 5 dokumen | 45.000.000,00 | DINAS PERUMAHAN DAN KAWASAN PERMUKIMAN |
| | 1.04.01.2.01.06 | Koordinasi dan Penyusunan Laporan Capaian Kinerja dan Ikhtisar Realisasi Kinerja SKPD | | | | | | | | | | | | | | | |
| | | | Jumlah Laporan Capaian Kinerja dan Ikhtisar Realisasi Kinerja SKPD dan Laporan Hasil Koordinasi Penyusunan Laporan Capaian Kinerja dan Ikhtisar Realisasi Kinerja SKPD | | | | 5 Laporan | 41.281.738,00 | - Kab. Madiun, Semua Kecamatan, Semua Kel/Desa | DANA TRANSFER UMUM-DANA BAGI HASIL | - | - | - | 5 Laporan | 45.000.000,00 | DINAS PERUMAHAN DAN KAWASAN PERMUKIMAN | |
| | 1.04.01.2.02 | Administrasi Keuangan Perangkat Daerah | Jumlah Laporan Keuangan Perangkat Daerah | 12 laporan | | | 12 laporan | 3.307.809.293,00 | | | | - | - | - | 12 laporan | 3.307.809.293,00 | DINAS PERUMAHAN DAN KAWASAN PERMUKIMAN |
| | 1.04.01.2.02.01 | Penyediaan Gaji dan Tunjangan ASN | | | | | | | | | | | | | | | |
| | | | Jumlah Orang yang Menerima Gaji dan Tunjangan ASN | 35 Orang/bulan | | | 35 Orang/bulan | 3.307.809.293,00 | - Kab. Madiun, Semua Kecamatan, Semua Kel/Desa | DANA TRANSFER UMUM-DANA ALOKASI UMUM | - | - | - | 35 Orang/bulan | 3.307.809.293,00 | DINAS PERUMAHAN DAN KAWASAN PERMUKIMAN | |
| | 1.04.01.2.06 | Administrasi Umum Perangkat Daerah | Jumlah Penyediaan administrasi umum perangkat daerah | 12 bulan | | | 12 bulan | 291.979.859,00 | | | | - | - | - | 12 bulan | 301.500.000,00 | DINAS PERUMAHAN DAN KAWASAN PERMUKIMAN |
| | 1.04.01.2.06.02 | Penyediaan Peralatan dan Perlengkapan Kantor | | | | | | | | | | | | | | | |
| | | | Jumlah Paket Peralatan dan Perlengkapan Kantor yang Disediakan | 6 Paket | | | 2 Paket | 9.989.890,00 | - Kab. Madiun, Semua Kecamatan, Semua Kel/Desa | DANA TRANSFER UMUM-DANA BAGI HASIL | - | - | - | 2 Paket | 11.000.000,00 | DINAS PERUMAHAN DAN KAWASAN PERMUKIMAN | |
| | 1.04.01.2.06.04 | Penyediaan Bahan Logistik Kantor | | | | | | | | | | | | | | | |
| | | | Jumlah Paket Bahan Logistik Kantor yang Disediakan | 5 Paket | | | 7 Paket | 126.456.204,00 | - Kab. Madiun, Semua Kecamatan, Semua Kel/Desa | DANA TRANSFER UMUM-DANA BAGI HASIL | - | - | - | 7 Paket | 130.000.000,00 | DINAS PERUMAHAN DAN KAWASAN PERMUKIMAN | |
| | 1.04.01.2.06.05 | Penyediaan Barang Cetak dan Penggandaan | | | | | | | | | | | | | | | |

| NO | KODE | URUSAN / BIDANG URUSAN / PROGRAM / KEGIATAN / SUB KEGIATAN | INDIKATOR PROGRAM / KEGIATAN / SUB KEGIATAN | TARGET AKHIR PERIODE RENSTRA OPD | REALISASI CAPAIAN RENJA OPD TAHUN 2022 | PRAKIRAAN CAPAIAN TARGET RENJA OPD TAHUN 2023 | CAPAIAN KINERJA DAN KERANGKA PENDANAAN | | | | | KELOMPOK SASARAN | PRAKIRAAN MAJU RENCANA TAHUN 2025 | | PERANGKAT DAERAH PENANGGUNG JAWAB | | |
|----|-----------------|--|--|----------------------------------|--|---|--|---------------------|--|------------------------------------|---|------------------|-----------------------------------|---------------------|-----------------------------------|--|--|
| | | | | | | | TARGET 2024 | PAGU INDIKATIF (Rp) | LOKASI | SUMBER DANA | PRIORITAS | | TARGET | PAGU INDIKATIF (Rp) | | | |
| | | | | | | | | | | | NASIONAL | | | | | DAERAH | |
| 1 | 2 | 3 | 4 | 5 | 6 | 7 | 8 | 9 | 10 | 11 | 12 | 13 | 14 | 15 | 16 | 17 | |
| | | | Jumlah Paket Barang Cetak dan Penggandaan yang Disediakan | 1 Paket | | | 1 Paket | 24.561.765,00 | - Kab. Madiun, Semua Kecamatan, Semua Kel/Desa | DANA TRANSFER UMUM-DANA BAGI HASIL | - | - | - | 1 Paket | 26.000.000,00 | DINAS PERUMAHAN DAN KAWASAN PERMUKIMAN | |
| | 1.04.01.2.06.06 | Penyediaan Bahan Bacaan dan Peraturan Perundang-undangan | | | | | | | | | | | | | | | |
| | | | Jumlah Dokumen Bahan Bacaan dan Peraturan Perundang-Undangan yang Disediakan | 12 Dokumen | | | 1 Dokumen | 8.960.000,00 | - Kab. Madiun, Semua Kecamatan, Semua Kel/Desa | DANA TRANSFER UMUM-DANA BAGI HASIL | - | - | - | 1 Dokumen | 9.500.000,00 | DINAS PERUMAHAN DAN KAWASAN PERMUKIMAN | |
| | 1.04.01.2.06.09 | Penyelenggaraan Rapat Koordinasi dan Konsultasi SKPD | | | | | | | | | | | | | | | |
| | | | Jumlah Laporan Penyelenggaraan Rapat Koordinasi dan Konsultasi SKPD | 100 Laporan | | | 120 Laporan | 122.012.000,00 | - Kab. Madiun, Semua Kecamatan, Semua Kel/Desa | DANA TRANSFER UMUM-DANA BAGI HASIL | - | - | - | 120 Laporan | 125.000.000,00 | DINAS PERUMAHAN DAN KAWASAN PERMUKIMAN | |
| | 1.04.01.2.07 | Pengadaan Barang Milik Daerah Penunjang Urusan Pemerintah Daerah | Jumlah Pengadaan Barang Milik yang disediakan | 2 paket | | | 2 paket | 81.518.400,00 | | | Memperkuat Infrastruktur Untuk Mendukung Pengembangan Ekonomi Dan Pelayanan Dasar | - | - | - | 2 paket | 87.000.000,00 | DINAS PERUMAHAN DAN KAWASAN PERMUKIMAN |
| | 1.04.01.2.07.10 | Pengadaan Sarana dan Prasarana Gedung Kantor atau Bangunan Lainnya | | | | | | | | | | | | | | | |
| | | | Jumlah Unit Sarana dan Prasarana Gedung Kantor atau Bangunan Lainnya yang Disediakan | | | | 1 Unit | 39.471.600,00 | - Kab. Madiun, Semua Kecamatan, Semua Kel/Desa | DANA TRANSFER UMUM-DANA BAGI HASIL | Memperkuat Infrastruktur Untuk Mendukung Pengembangan Ekonomi Dan Pelayanan Dasar | - | - | - | 1 Unit | 42.000.000,00 | DINAS PERUMAHAN DAN KAWASAN PERMUKIMAN |
| | 1.04.01.2.07.11 | Pengadaan Sarana dan Prasarana Pendukung Gedung Kantor atau Bangunan Lainnya | | | | | | | | | | | | | | | |
| | | | Jumlah Unit Sarana dan Prasarana Pendukung Gedung Kantor atau Bangunan Lainnya yang Disediakan | | | | 1 Unit | 42.046.800,00 | - Kab. Madiun, Semua Kecamatan, Semua Kel/Desa | DANA TRANSFER UMUM-DANA BAGI HASIL | - | - | - | 1 Unit | 45.000.000,00 | DINAS PERUMAHAN DAN KAWASAN PERMUKIMAN | |
| | 1.04.01.2.08 | Penyediaan Jasa Penunjang Urusan Pemerintahan Daerah | Jumlah Jasa Penunjang Urusan Pemerintahan Daerah yang disediakan | 12 bulan | | | 12 bulan | 662.648.713,00 | | | Memperkuat Infrastruktur Untuk Mendukung Pengembangan Ekonomi Dan Pelayanan Dasar | - | - | - | 12 bulan | 692.000.000,00 | DINAS PERUMAHAN DAN KAWASAN PERMUKIMAN |
| | 1.04.01.2.08.02 | Penyediaan Jasa Komunikasi, Sumber Daya Air dan Listrik | | | | | | | | | | | | | | | |

| NO | KODE | URUSAN / BIDANG URUSAN / PROGRAM / KEGIATAN / SUB KEGIATAN | INDIKATOR PROGRAM / KEGIATAN / SUB KEGIATAN | TARGET AKHIR PERIODE RENSTRA OPD | REALISASI CAPAIAN RENJA OPD TAHUN 2022 | PRAKIRAAN CAPAIAN TARGET RENJA OPD TAHUN 2023 | CAPAIAN KINERJA DAN KERANGKA PENDANAAN | | | | | | KELOMPOK SASARAN | PRAKIRAAN MAJU RENCANA TAHUN 2025 | | PERANGKAT DAERAH PENANGGUNG JAWAB |
|----|-----------------|---|--|----------------------------------|--|---|--|-----------------------|--|------------------------------------|---|--------|------------------|-----------------------------------|-----------------------|--|
| | | | | | | | TARGET 2024 | PAGU INDIKATIF (Rp) | LOKASI | SUMBER DANA | PRIORITAS | | | TARGET | PAGU INDIKATIF (Rp) | |
| | | | | | | | | | | | NASIONAL | DAERAH | | | | |
| 1 | 2 | 3 | 4 | 5 | 6 | 7 | 8 | 9 | 10 | 11 | 12 | 13 | 14 | 15 | 16 | 17 |
| | | | <i>Jumlah Laporan Penyediaan Jasa Komunikasi, Sumber Daya Air dan Listrik yang Disediakan</i> | 12 Laporan | | | 0 Laporan | 69.465.600,00 | - Kab. Madiun, Semua Kecamatan, Semua Kel/Desa | DANA TRANSFER UMUM-DANA BAGI HASIL | Memperkuat Infrastruktur Untuk Mendukung Pengembangan Ekonomi Dan Pelayanan Dasar | - | - | 0 Laporan | 72.000.000,00 | DINAS PERUMAHAN DAN KAWASAN PERMUKIMAN |
| | 1.04.01.2.08.04 | Penyediaan Jasa Pelayanan Umum Kantor | | | | | | | | | | | | | | |
| | | | <i>Jumlah Laporan Penyediaan Jasa Pelayanan Umum Kantor yang Disediakan</i> | 12 Laporan | | | 12 Laporan | 593.183.113,00 | - Kab. Madiun, Semua Kecamatan, Semua Kel/Desa | DANA TRANSFER UMUM-DANA BAGI HASIL | - | - | - | 12 Laporan | 620.000.000,00 | DINAS PERUMAHAN DAN KAWASAN PERMUKIMAN |
| | 1.04.01.2.09 | Pemeliharaan Barang Milik Daerah Penunjang Urusan Pemerintahan Daerah | <i>Jumlah Barang Milik Daerah Penunjang Urusan Pemerintahan Daerah yang disediakan</i> | 7 unit | | | 7 unit | 206.334.545,00 | | | Memperkuat Infrastruktur Untuk Mendukung Pengembangan Ekonomi Dan Pelayanan Dasar | - | - | 7 unit | 758.000.000,00 | DINAS PERUMAHAN DAN KAWASAN PERMUKIMAN |
| | 1.04.01.2.09.01 | Penyediaan Jasa Pemeliharaan, Biaya Pemeliharaan, dan Pajak Kendaraan Perorangan Dinas atau Kendaraan Dinas Jabatan | | | | | | | | | | | | | | |
| | | | <i>Jumlah Kendaraan Perorangan Dinas atau Kendaraan Dinas Jabatan yang Dipelihara dan Dibayarkan Pajaknya</i> | 18 Unit | | | 5 Unit | 169.704.545,00 | - Kab. Madiun, Semua Kecamatan, Semua Kel/Desa | DANA TRANSFER UMUM-DANA BAGI HASIL | Memperkuat Infrastruktur Untuk Mendukung Pengembangan Ekonomi Dan Pelayanan Dasar | - | - | 5 Unit | 720.000.000,00 | DINAS PERUMAHAN DAN KAWASAN PERMUKIMAN |
| | 1.04.01.2.09.06 | Pemeliharaan Peralatan dan Mesin Lainnya | | | | | | | | | | | | | | |
| | | | <i>Jumlah Peralatan dan Mesin Lainnya yang Dipelihara</i> | 10 Unit | | | 2 Unit | 36.630.000,00 | - Kab. Madiun, Semua Kecamatan, Semua Kel/Desa | DANA TRANSFER UMUM-DANA BAGI HASIL | - | - | - | 2 Unit | 38.000.000,00 | DINAS PERUMAHAN DAN KAWASAN PERMUKIMAN |
| 2. | 1.04.02 | PROGRAM PENGEMBANGAN PERUMAHAN | <i>Persentase rumah tidak layak huni yang tertangani, Prosentase rumah layak huni yang terbangun bagi korban bencana dan Persentase rumah layak huni yang terbangun bagi masyarakat yang terkena relokasi program Pemerintah Daerah</i> | 100 persen | | | 100 persen | 443.580.000,00 | | | | | | 100 persen | 450.000.000,00 | |

| NO | KODE | URUSAN / BIDANG URUSAN / PROGRAM / KEGIATAN / SUB KEGIATAN | INDIKATOR PROGRAM / KEGIATAN / SUB KEGIATAN | TARGET AKHIR PERIODE RENSTRA OPD | REALISASI CAPAIAN RENJA OPD TAHUN 2022 | PRAKIRAAN CAPAIAN TARGET RENJA OPD TAHUN 2023 | CAPAIAN KINERJA DAN KERANGKA PENDANAAN | | | | | | KELOMPOK SASARAN | PRAKIRAAN MAJU RENCANA TAHUN 2025 | | PERANGKAT DAERAH PENANGGUNG JAWAB |
|----|-----------------|---|---|----------------------------------|--|---|--|---------------------|--|------------------------------------|--|--------|------------------|-----------------------------------|---------------------|--|
| | | | | | | | TARGET 2024 | PAGU INDIKATIF (Rp) | LOKASI | SUMBER DANA | PRIORITAS | | | TARGET | PAGU INDIKATIF (Rp) | |
| | | | | | | | | | | | NASIONAL | DAERAH | | | | |
| 1 | 2 | 3 | 4 | 5 | 6 | 7 | 8 | 9 | 10 | 11 | 12 | 13 | 14 | 15 | 16 | 17 |
| | 1.04.02.2.01 | Pendataan Penyediaan dan Rehabilitasi Rumah Korban Bencana atau Relokasi Program Kabupaten/Kota | <i>Jumlah Dokumen Pendataan Penyediaan dan Rehabilitasi Rumah Korban Bencana atau Relokasi Program Kabupaten/Kota</i> | 1 dokumen | | | 1 Dokumen | 50.000.000,00 | | | Membangun Lingkungan Hidup, Meningkatkan Ketahanan Bencana Dan Perubahan Iklim | - | - | 1 Dokumen | 50.000.000,00 | DINAS PERUMAHAN DAN KAWASAN PERMUKIMAN |
| | 1.04.02.2.01.01 | Identifikasi Perumahan di Lokasi Rawan Bencana atau Terkena Relokasi Program Kabupaten/Kota | | | | | | | | | | | | | | |
| | | | <i>Jumlah Dokumen Data Rumah di Lokasi Rawan Bencana dan Lokasi yang Berpotensi Terkena Relokasi Program Kabupaten/Kota</i> | 1 Dokumen | | | 1 Dokumen | 50.000.000,00 | - Kab. Madiun, Semua Kecamatan, Semua Kel/Desa | DANA TRANSFER UMUM-DANA BAGI HASIL | Membangun Lingkungan Hidup, Meningkatkan Ketahanan Bencana Dan Perubahan Iklim | - | - | 1 Dokumen | 50.000.000,00 | DINAS PERUMAHAN DAN KAWASAN PERMUKIMAN |
| | 1.04.02.2.03 | Pembangunan dan Rehabilitasi Rumah Korban Bencana atau Relokasi Program Kabupaten/Kota | <i>Jumlah Rumah Korban Bencana atau Relokasi Program Kabupaten/Kota yang dibangun dan direhabilitasi</i> | 15 unit | | | 15 unit | 50.000.000,00 | | | Membangun Lingkungan Hidup, Meningkatkan Ketahanan Bencana Dan Perubahan Iklim | - | - | 15 unit | 50.000.000,00 | DINAS PERUMAHAN DAN KAWASAN PERMUKIMAN |
| | 1.04.02.2.03.01 | Rehabilitasi Rumah bagi Korban Bencana | | | | | | | | | | | | | | |
| | | | <i>Jumlah Rumah Korban Bencana Kabupaten/Kota yang Terehabilitasi</i> | 15 Unit Rumah | | | 15 Unit Rumah | 50.000.000,00 | - Kab. Madiun, Semua Kecamatan, Semua Kel/Desa | DANA TRANSFER UMUM-DANA BAGI HASIL | Membangun Lingkungan Hidup, Meningkatkan Ketahanan Bencana Dan Perubahan Iklim | - | - | 15 Unit Rumah | 50.000.000,00 | DINAS PERUMAHAN DAN KAWASAN PERMUKIMAN |
| | 1.04.02.2.05 | Pembinaan Pengelolaan Rumah Susun Umum dan/atau Rumah Khusus | <i>Jumlah Rumah Susun Umum dan/atau Rumah Khusus yang dikelola</i> | 1 unit | | | 1 unit | 343.580.000,00 | | | Mengembangkan Wilayah Untuk Mengurangi Kesenjangan Dan Menjamin Pemerataan | - | - | 1 unit | 350.000.000,00 | DINAS PERUMAHAN DAN KAWASAN PERMUKIMAN |
| | 1.04.02.2.05.01 | Fasilitasi Pengelolaan Kelembagaan dan Pemilik/Penghuni Rumah Susun | | | | | | | | | | | | | | |

| NO | KODE | URUSAN / BIDANG URUSAN / PROGRAM / KEGIATAN / SUB KEGIATAN | INDIKATOR PROGRAM / KEGIATAN / SUB KEGIATAN | TARGET AKHIR PERIODE RENSTRA OPD | REALISASI CAPAIAN RENJA OPD TAHUN 2022 | PRAKIRAAN CAPAIAN TARGET RENJA OPD TAHUN 2023 | CAPAIAN KINERJA DAN KERANGKA PENDANAAN | | | | | | KELOMPOK SASARAN | PRAKIRAAN MAJU RENCANA TAHUN 2025 | | PERANGKAT DAERAH PENANGGUNG JAWAB |
|----|-----------------|---|--|--|---|---|--|---------------------|--|------------------------------------|--|--------|---------------------|--------------------------------------|---------------------|--|
| | | | | | | | TARGET 2024 | PAGU INDIKATIF (Rp) | LOKASI | SUMBER DANA | PRIORITAS | | | TARGET | PAGU INDIKATIF (Rp) | |
| | | | | | | | | | | | NASIONAL | DAERAH | | | | |
| 1 | 2 | 3 | 4 | 5 | 6 | 7 | 8 | 9 | 10 | 11 | 12 | 13 | 14 | 15 | 16 | 17 |
| | | | <i>Jumlah Laporan Hasil Fasilitasi Pengelolaan Kelembagaan bagi Pemilik/Penghuni Rumah Susun</i> | 12 Laporan | | | 12 Laporan | 343.580.000,00 | - Kab. Madiun, Semua Kecamatan, Semua Kel/Desa | PENDAPATAN ASLI DAERAH (PAD) | Mengembangkan Wilayah Untuk Mengurangi Kesenjangan Dan Menjamin Pemerataan | - | - | 12 Laporan | 350.000.000,00 | DINAS PERUMAHAN DAN KAWASAN PERMUKIMAN |
| 3. | 1.04.03 | PROGRAM KAWASAN PERMUKIMAN | <i>Cakupan Kawasan kumuh yang tertangani Cakupan perumahan yang telah ditingkatkan prasarana, sarana, dan utilitas umumnya</i> | 114,43 ha | | | 74,43 ha 100 % | 7.994.140.000,00 | | | | | | 74,43 ha 100 % | 8.000.000.000,00 | |
| | 1.04.03.2.02 | Penataan dan Peningkatan Kualitas Kawasan Permukiman Kumuh dengan Luas di Bawah 10 (Sepuluh) Ha | - | | | | | 744.140.000,00 | | | Mengembangkan Wilayah Untuk Mengurangi Kesenjangan Dan Menjamin Pemerataan | - | - | | 750.000.000,00 | DINAS PERUMAHAN DAN KAWASAN PERMUKIMAN |
| | 1.04.03.2.02.06 | Pelaksanaan Pembagian Rumah bagi Masyarakat Terdampak Program Pemugaran/Peremajaan Permukiman Kumuh | | | | | | | | | | | | | | |
| | | | <i>Jumlah Laporan Pembagian Rumah kepada Masyarakat Terdampak Program Pemugaran/Peremajaan Permukiman Kumuh</i> | | | | 2 Laporan | 744.140.000,00 | - Kab. Madiun, Semua Kecamatan, Semua Kel/Desa | DANA TRANSFER UMUM-DANA BAGI HASIL | Mengembangkan Wilayah Untuk Mengurangi Kesenjangan Dan Menjamin Pemerataan | - | - | 2 Laporan | 750.000.000,00 | DINAS PERUMAHAN DAN KAWASAN PERMUKIMAN |
| | 1.04.03.2.03 | Peningkatan Kualitas Kawasan Permukiman Kumuh dengan Luas di Bawah 10 (Sepuluh) Ha | <i>Persentase Rumah Tidak Layak Huni tertangani</i> | 100 % | | | 100 % | 7.250.000.000,00 | | | Mengembangkan Wilayah Untuk Mengurangi Kesenjangan Dan Menjamin Pemerataan | - | - | 100 % | 7.250.000.000,00 | DINAS PERUMAHAN DAN KAWASAN PERMUKIMAN |
| | 1.04.03.2.03.02 | Perbaikan Rumah Tidak Layak Huni | | | | | | | | | | | | | | |
| | | | <i>Jumlah Rumah Tidak Layak Huni yang Diperbaiki</i> | 3230 Unit Rumah | | | 350 Unit Rumah | 7.250.000.000,00 | - Kab. Madiun, Semua Kecamatan, Semua Kel/Desa | DANA TRANSFER UMUM-DANA BAGI HASIL | Mengembangkan Wilayah Untuk Mengurangi Kesenjangan Dan Menjamin Pemerataan | - | - | 350 Unit Rumah | 7.250.000.000,00 | DINAS PERUMAHAN DAN KAWASAN PERMUKIMAN |

| NO | KODE | URUSAN / BIDANG URUSAN / PROGRAM / KEGIATAN / SUB KEGIATAN | INDIKATOR PROGRAM / KEGIATAN / SUB KEGIATAN | TARGET AKHIR PERIODE RENSTRA OPD | REALISASI CAPAIAN RENJA OPD TAHUN 2022 | PRAKIRAAN CAPAIAN TARGET RENJA OPD TAHUN 2023 | CAPAIAN KINERJA DAN KERANGKA PENDANAAN | | | | | | KELOMPOK SASARAN | PRAKIRAAN MAJU RENCANA TAHUN 2025 | | PERANGKAT DAERAH PENANGGUNG JAWAB |
|----|-----------------|--|--|----------------------------------|--|---|--|---------------------|--|------------------------------------|---|--------|------------------|-----------------------------------|---------------------|--|
| | | | | | | | TARGET 2024 | PAGU INDIKATIF (Rp) | LOKASI | SUMBER DANA | PRIORITAS | | | TARGET | PAGU INDIKATIF (Rp) | |
| | | | | | | | | | | | NASIONAL | DAERAH | | | | |
| 1 | 2 | 3 | 4 | 5 | 6 | 7 | 8 | 9 | 10 | 11 | 12 | 13 | 14 | 15 | 16 | 17 |
| 4. | 1.04.05 | PROGRAM PENINGKATAN PRASARANA, SARANA DAN UTILITAS UMUM (PSU) | <i>Cakupan perumahan yang telah ditingkatkan prasarana, sarana, dan utilitas umumnya Cakupan perumahan yang telah ditingkatkan prasarana, sarana, dan utilitas umumnya</i> | 100 % | | | 2 lokasi 100 % | 3.705.840.000,00 | | | | | | 2 lokasi 100 % | 3.835.000.000,00 | |
| | 1.04.05.2.01 | Urusan Penyelenggaraan PSU Perumahan | <i>Jumlah Perumahan Terlayani PSU</i> | 2 Lokasi | | | 2 Lokasi | 3.705.840.000,00 | | | Mengembangkan Wilayah Untuk Mengurangi Kesenjangan Dan Menjamin Pemerataan | - | - | 2 Lokasi | 3.835.000.000,00 | DINAS PERUMAHAN DAN KAWASAN PERMUKIMAN |
| | 1.04.05.2.01.02 | Penyediaan Prasarana, Sarana, dan Utilitas Umum di Perumahan untuk Menunjang Fungsi Hunian | | | | | | | | | | | | | | |
| | | | <i>Jumlah Lokasi Perumahan yang Disediakan Prasarana, Sarana, dan Utilitas Umum yang Menunjang Fungsi Hunian</i> | 2 Lokasi | | | 2 Lokasi | 3.525.740.000,00 | - Kab. Madiun, Semua Kecamatan, Semua Kel/Desa | DANA TRANSFER UMUM-DANA BAGI HASIL | Mengembangkan Wilayah Untuk Mengurangi Kesenjangan Dan Menjamin Pemerataan | - | - | 2 Lokasi | 3.650.000.000,00 | DINAS PERUMAHAN DAN KAWASAN PERMUKIMAN |
| | 1.04.05.2.01.03 | Koordinasi dan Sinkronisasi dalam rangka Penyediaan Prasarana, Sarana, dan Utilitas Umum Perumahan | | | | | | | | | | | | | | |
| | | | <i>Jumlah Laporan Hasil Koordinasi dan Sinkronisasi dalam rangka Penyediaan Prasarana, Sarana, dan Utilitas Umum Perumahan</i> | 1 Laporan | | | 1 Laporan | 180.100.000,00 | - Kab. Madiun, Semua Kecamatan, Semua Kel/Desa | DANA TRANSFER UMUM-DANA BAGI HASIL | - | - | - | 1 Laporan | 185.000.000,00 | DINAS PERUMAHAN DAN KAWASAN PERMUKIMAN |
| | 2 | URUSAN PEMERINTAHAN WAJIB YANG TIDAK BERKAITAN DENGAN PELAYANAN DASAR | | | | | | 0,00 | | | | | | | 0,00 | |
| | 2.10 | URUSAN PEMERINTAHAN BIDANG PERTANAHAN | | | | | | 0,00 | | | | | | | 0,00 | |
| 1. | 2.10.04 | PROGRAM PENYELESAIAN SENGKETA TANAH GARAPAN | <i>Jumlah Sengketa Tanah Garapan yang terselesaikan</i> | 2 dokumen | | | 2 dokumen | 0,00 | | | | | | 2 dokumen | 0,00 | |
| | 2.10.04.2.01 | Penyelesaian Sengketa Tanah Garapan dalam Daerah Kabupaten/Kota | <i>Jumlah Dokumen Penggunaan Tanah yang Hamparannya dalam satu Daerah Kabupaten/Kota</i> | 1 Dokumen | | | 1 Dokumen | 0,00 | | | Memperkuat Ketahanan Ekonomi Untuk Pertumbuhan Yang Berkualitas dan Berkeadilan | - | - | 1 Dokumen | 0,00 | DINAS PERUMAHAN DAN KAWASAN PERMUKIMAN |
| | 2.10.04.2.01.01 | Inventarisasi Sengketa, Konflik, dan Perkara Pertanahan dalam 1 (satu) Daerah Kabupaten/Kota | | | | | | | | | | | | | | |

| NO | KODE | URUSAN / BIDANG URUSAN / PROGRAM / KEGIATAN / SUB KEGIATAN | INDIKATOR PROGRAM / KEGIATAN / SUB KEGIATAN | TARGET AKHIR PERIODE RENSTRA OPD | REALISASI CAPAIAN RENJA OPD TAHUN 2022 | PRAKIRAAN CAPAIAN TARGET RENJA OPD TAHUN 2023 | CAPAIAN KINERJA DAN KERANGKA PENDANAAN | | | | | | KELOMPOK SASARAN | PRAKIRAAN MAJU RENCANA TAHUN 2025 | | PERANGKAT DAERAH PENANGGUNG JAWAB |
|----|-----------------|--|--|----------------------------------|--|---|--|---------------------|--|------------------------------------|---|--------|------------------|-----------------------------------|---------------------|--|
| | | | | | | | TARGET 2024 | PAGU INDIKATIF (Rp) | LOKASI | SUMBER DANA | PRIORITAS | | | TARGET | PAGU INDIKATIF (Rp) | |
| | | | | | | | | | | | NASIONAL | DAERAH | | | | |
| 1 | 2 | 3 | 4 | 5 | 6 | 7 | 8 | 9 | 10 | 11 | 12 | 13 | 14 | 15 | 16 | 17 |
| | | | <i>Jumlah Data Sengketa, Konflik dan Perkara dalam 1 (Satu) Daerah Kabupaten/Kota</i> | 1 Dokumen | | | 1 Dokumen | 0,00 | - Kab. Madiun, Semua Kecamatan, Semua Kel/Desa | DANA TRANSFER UMUM-DANA BAGI HASIL | Memperkuat Ketahanan Ekonomi Untuk Pertumbuhan Yang Berkualitas dan Berkeadilan | - | - | 1 Dokumen | 0,00 | DINAS PERUMAHAN DAN KAWASAN PERMUKIMAN |
| | 2.10.04.2.01.02 | Mediasi Penyelesaian Sengketa Tanah Garapan dalam 1 (satu) Daerah Kabupaten/Kota | | | | | | | | | | | | | | |
| | | | <i>Jumlah Berita Acara Hasil Mediasi Penyelesaian Kasus Sengketa dan Konflik Tanah Garapan dalam 1 (Satu) Daerah Kabupaten/Kota</i> | 2 Berita Acara | | | 2 Berita Acara | 0,00 | - Kab. Madiun, Semua Kecamatan, Semua Kel/Desa | DANA TRANSFER UMUM-DANA BAGI HASIL | - | - | - | 2 Berita Acara | 0,00 | DINAS PERUMAHAN DAN KAWASAN PERMUKIMAN |
| 2. | 2.10.05 | PROGRAM PENYELESAIAN GANTI KERUGIAN DAN SANTUNAN TANAH UNTUK PEMBANGUNAN | <i>Jumlah Ganti Kerugian dan Santunan Tanah untuk Pembangunan yang terselesaikan</i> | 1 dokumen | | | 1 dokumen | 0,00 | | | | | | 1 dokumen | 0,00 | |
| | 2.10.05.2.01 | Penyelesaian Masalah Ganti Kerugian dan Santunan Tanah untuk Pembangunan oleh Pemerintah Daerah Kabupaten/Kota | <i>Jumlah Masalah Ganti Kerugian dan Santunan Tanah untuk Pembangunan oleh Pemerintah Daerah Kabupaten/Kota yang terselesaikan</i> | 1 Dokumen | | | 1 Dokumen | 0,00 | | | Memperkuat Ketahanan Ekonomi Untuk Pertumbuhan Yang Berkualitas dan Berkeadilan | - | - | 1 Dokumen | 0,00 | DINAS PERUMAHAN DAN KAWASAN PERMUKIMAN |
| | 2.10.05.2.01.02 | Koordinasi dan Sinkronisasi Penyelesaian Masalah Ganti Kerugian dan Santunan Tanah untuk Pembangunan oleh Pemerintah Daerah Kabupaten/Kota | | | | | | | | | | | | | | |
| | | | <i>Jumlah Dokumen Koordinasi dan Sinkronisasi Penyelesaian Masalah Ganti Kerugian dan Santunan Tanah untuk Pembangunan oleh Pemerintah Daerah Kabupaten/Kota</i> | 1 Dokumen | | | 1 Dokumen | 0,00 | - Kab. Madiun, Semua Kecamatan, Semua Kel/Desa | DANA TRANSFER UMUM-DANA BAGI HASIL | Memperkuat Ketahanan Ekonomi Untuk Pertumbuhan Yang Berkualitas dan Berkeadilan | - | - | 1 Dokumen | 0,00 | DINAS PERUMAHAN DAN KAWASAN PERMUKIMAN |
| 3. | 2.10.08 | PROGRAM PENGELOLAAN TANAH KOSONG | <i>Jumlah Tanah kosong yang dikelola</i> | 1 dokumen | | | 1 dokumen | 0,00 | | | | | | 1 dokumen | 0,00 | |
| | 2.10.08.2.02 | Inventarisasi dan Pemanfaatan Tanah Kosong | <i>Jumlah Inventarisasi dan Pemanfaatan Tanah Kosong</i> | 1 Dokumen | | | 1 Dokumen | 0,00 | | | Mengembangkan Wilayah Untuk Mengurangi Kesenjangan Dan Menjamin Pemerataan | - | - | 1 Dokumen | 0,00 | DINAS PERUMAHAN DAN KAWASAN PERMUKIMAN |
| | 2.10.08.2.02.01 | Pelaksanaan Inventarisasi Tanah Kosong | | | | | | | | | | | | | | |

| NO | KODE | URUSAN / BIDANG URUSAN / PROGRAM / KEGIATAN / SUB KEGIATAN | INDIKATOR PROGRAM / KEGIATAN / SUB KEGIATAN | TARGET AKHIR PERIODE RENSTRA OPD | REALISASI CAPAIAN RENJA OPD TAHUN 2022 | PRAKIRAAN CAPAIAN TARGET RENJA OPD TAHUN 2023 | CAPAIAN KINERJA DAN KERANGKA PENDANAAN | | | | | | KELOMPOK SASARAN | PRAKIRAAN MAJU RENCANA TAHUN 2025 | | PERANGKAT DAERAH PENANGGUNG JAWAB | |
|--------------------|-----------------|---|--|--|---|---|--|--------------------------|--|------------------------------------|--|--------|---------------------|--------------------------------------|--------------------------|--|--|
| | | | | | | | TARGET 2024 | PAGU INDIKATIF (Rp) | LOKASI | SUMBER DANA | PRIORITAS | | | TARGET | PAGU INDIKATIF (Rp) | | |
| | | | | | | | | | | | NASIONAL | DAERAH | | | | | |
| 1 | 2 | 3 | 4 | 5 | 6 | 7 | 8 | 9 | 10 | 11 | 12 | 13 | 14 | 15 | 16 | 17 | |
| | | | <i>Jumlah Laporan Tanah Kosong dalam 1 (Satu) Kabupaten/Kota yang Diinventarisasi.</i> | 1 Laporan | | | 1 Laporan | 0,00 | - Kab. Madiun, Semua Kecamatan, Semua Kel/Desa | DANA TRANSFER UMUM-DANA BAGI HASIL | Mengembangkan Wilayah Untuk Mengurangi Kesenjangan Dan Menjamin Pemerataan | - | - | 1 Laporan | 0,00 | DINAS PERUMAHAN DAN KAWASAN PERMUKIMAN | |
| 4. | 2.10.10 | PROGRAM PENATAGUNAAN TANAH | Jumlah dokumen penatagunaan tanah | 1 dokumen | | | 1 dokumen | 0,00 | | | | | | 1 dokumen | 0,00 | | |
| | 2.10.10.2.01 | Penggunaan Tanah yang Hamparannya dalam satu Daerah Kabupaten/Kota | <i>Jumlah Dokumen Penggunaan Tanah yang Hamparannya dalam satu Daerah Kabupaten/Kota</i> | 1 Dokumen | | | 1 Dokumen | 0,00 | | | Mengembangkan Wilayah Untuk Mengurangi Kesenjangan Dan Menjamin Pemerataan | - | - | 1 Dokumen | 0,00 | DINAS PERUMAHAN DAN KAWASAN PERMUKIMAN | |
| | 2.10.10.2.01.01 | Koordinasi dan Sinkronisasi Perencanaan Penggunaan Tanah | | | | | | | | | | | | | | | |
| | | | <i>Jumlah Laporan Koordinasi dan Sinkronisasi Perencanaan Penggunaan Tanah dalam 1 (Satu) Kabupaten/Kota</i> | 1 Laporan | | | 1 Laporan | 0,00 | - Kab. Madiun, Semua Kecamatan, Semua Kel/Desa | DANA TRANSFER UMUM-DANA BAGI HASIL | Mengembangkan Wilayah Untuk Mengurangi Kesenjangan Dan Menjamin Pemerataan | - | - | 1 Laporan | 0,00 | DINAS PERUMAHAN DAN KAWASAN PERMUKIMAN | |
| | 2.10.10.2.01.02 | Koordinasi Pemetaan Zona Nilai Tanah Kewenangan Kabupaten/Kota | | | | | | | | | | | | | | | |
| | | | <i>Jumlah Dokumen Koordinasi dan Sinkronisasi untuk Menetapkan Zona Nilai Tanah sebagai Dasar Pelayanan Informasi Nilai Tanah dan Pelayanan Pertanahan Lainnya</i> | 1 Dokumen | | | 0 Dokumen | 0,00 | - Kab. Madiun, Semua Kecamatan, Semua Kel/Desa | DANA TRANSFER UMUM-DANA BAGI HASIL | - | - | - | 0 Dokumen | 0,00 | DINAS PERUMAHAN DAN KAWASAN PERMUKIMAN | |
| J U M L A H | | | | | | | | 16.735.132.548,00 | | | | | | | 17.476.309.293,00 | | |

**RENCANA KERJA ORGANISASI PERANGKAT DAERAH (RENJA OPD)
BADAN KESATUAN BANGSA DAN POLITIK KAB. MADIUN
TAHUN 2024**

| NO | KODE | URUSAN / BIDANG URUSAN / PROGRAM / KEGIATAN / SUB KEGIATAN | INDIKATOR PROGRAM / KEGIATAN / SUB KEGIATAN | TARGET AKHIR PERIODE RENSTRA OPD | REALISASI CAPAIAN RENJA OPD TAHUN 2022 | PRAKIRAAN CAPAIAN TARGET RENJA OPD TAHUN 2023 | CAPAIAN KINERJA DAN KERANGKA PENDANAAN | | | | | KELOMPOK SASARAN | PRAKIRAAN MAJU RENCANA TAHUN 2025 | | PERANGKAT DAERAH PENANGGUNG JAWAB | | |
|----|-----------------|---|---|--|---|---|--|--------------------------|---|------------------------------------|-----------|--|--------------------------------------|-----------------------------------|--------------------------------------|--------------------------------------|--|
| | | | | | | | TARGET 2024 | PAGU INDIKATIF (Rp) | LOKASI | SUMBER DANA | PRIORITAS | | TARGET | PAGU INDIKATIF (Rp) | | | |
| | | | | | | | | | | | NASIONAL | | | | | DAERAH | |
| 1 | 2 | 3 | 4 | 5 | 6 | 7 | 8 | 9 | 10 | 11 | 12 | 13 | 14 | 15 | 16 | 17 | |
| | | BADAN KESATUAN BANGSA DAN POLITIK | | | | | | 12.671.005.166,00 | | | | | | | | 12.674.909.466,00 | |
| | 8 | UNSUR PEMERINTAHAN UMUM | | | | | | 12.671.005.166,00 | | | | | | | 12.674.909.466,00 | | |
| | 8.01 | KESATUAN BANGSA DAN POLITIK | | | | | | 12.671.005.166,00 | | | | | | | 12.674.909.466,00 | | |
| 1. | 8.01.01 | PROGRAM PENUNJANG URUSAN PEMERINTAHAN DAERAH KABUPATEN/KOTA | <i>Kepuasan ASN terhadap pelayanan kesekretariatan Perangkat Daerah Nilai Pengawasan Kearsipan Internal Bakesbangpol Nilai SAKIP Perangkat Daerah</i> | 89 persen | | | 89 persen 85 Nilai 86 nilai | 3.528.143.793,00 | | | | | | 89 persen 85 Nilai 86 nilai | 3.532.048.093,00 | | |
| | 8.01.01.2.01 | Perencanaan, Penganggaran, dan Evaluasi Kinerja Perangkat Daerah | <i>Meningkatnya Perencanaan, Penganggaran, dan Evaluasi Kinerja Perangkat Daerah</i> | 100 % | | | 100 % | 11.095.700,00 | | | - | P.D.8 Penguatan stabilitas Keamanan dan Ketertiban Pada Seluruh Elemen Masyarakat Dalam Rangka Pilkada Serentak 2024 | - | 100 % | 10.000.000,00 | BADAN KESATUAN BANGSA DAN POLITIK | |
| | 8.01.01.2.01.06 | Koordinasi dan Penyusunan Laporan Capaian Kinerja dan Ikhtisar Realisasi Kinerja SKPD | | | | | | | | | | | | | | | |
| | | | <i>Jumlah Laporan Capaian Kinerja dan Ikhtisar Realisasi Kinerja SKPD dan Laporan Hasil Koordinasi Penyusunan Laporan Capaian Kinerja dan Ikhtisar Realisasi Kinerja SKPD</i> | | | | 8 Laporan | 11.095.700,00 | - Kab. Madiun, Semua Kecamatan, Semua Kel/Desa | PENDAPATAN ASLI DAERAH (PAD) | - | P.D.8 Penguatan stabilitas Keamanan dan Ketertiban Pada Seluruh Elemen Masyarakat Dalam Rangka Pilkada Serentak 2024 | - | 8 Laporan | 10.000.000,00 | BADAN KESATUAN BANGSA DAN POLITIK | |

| NO | KODE | URUSAN / BIDANG URUSAN / PROGRAM / KEGIATAN / SUB KEGIATAN | INDIKATOR PROGRAM / KEGIATAN / SUB KEGIATAN | TARGET AKHIR PERIODE RENSTRA OPD | REALISASI CAPAIAN RENJA OPD TAHUN 2022 | PRAKIRAAN CAPAIAN TARGET RENJA OPD TAHUN 2023 | CAPAIAN KINERJA DAN KERANGKA PENDANAAN | | | | | KELOMPOK SASARAN | PRAKIRAAN MAJU RENCANA TAHUN 2025 | | PERANGKAT DAERAH PENANGGUNG JAWAB | |
|----|-----------------|---|---|--|---|---|--|---------------------|---|---|-----------|--|--------------------------------------|---------------------|--------------------------------------|--------------------------------------|
| | | | | | | | TARGET 2024 | PAGU INDIKATIF (Rp) | LOKASI | SUMBER DANA | PRIORITAS | | TARGET | PAGU INDIKATIF (Rp) | | |
| | | | | | | | | | | | NASIONAL | | | | | DAERAH |
| 1 | 2 | 3 | 4 | 5 | 6 | 7 | 8 | 9 | 10 | 11 | 12 | 13 | 14 | 15 | 16 | 17 |
| | 8.01.01.2.02 | Administrasi Keuangan Perangkat Daerah | <i>Tercukupinya Gaji dan Tunjangan ASN Bakesbangpoldagri Kab. Madiun</i> | 27 Orang | | | 27 Orang | 2.362.982.249,00 | | | - | P.D.8 Penguatan stabilitas Keamanan dan Ketertiban Pada Seluruh Elemen Masyarakat Dalam Rangka Pilkada Serentak 2024 | - | 27 Orang | 2.362.982.249,00 | BADAN KESATUAN BANGSA DAN POLITIK |
| | 8.01.01.2.02.01 | Penyediaan Gaji dan Tunjangan ASN | | | | | | | | | | | | | | |
| | | | <i>Jumlah Orang yang Menerima Gaji dan Tunjangan ASN</i> | 35 Orang/bulan | | | 27 Orang/bulan | 2.362.982.249,00 | - Kab. Madiun, Semua Kecamatan, Semua Kel/Desa | DANA TRANSFER UMUM-DANA ALOKASI UMUM | - | P.D.8 Penguatan stabilitas Keamanan dan Ketertiban Pada Seluruh Elemen Masyarakat Dalam Rangka Pilkada Serentak 2024 | - | 27 Orang/bulan | 2.362.982.249,00 | BADAN KESATUAN BANGSA DAN POLITIK |
| | 8.01.01.2.06 | Administrasi Umum Perangkat Daerah | <i>Persentase Arsip Aktif yang dibuatkan daftar arsip Terpenuhinya kebutuhan administrasi umum Perangkat Daerah</i> | 100 % | | | 100 % 12 Bulan | 321.970.156,00 | | | - | P.D.8 Penguatan stabilitas Keamanan dan Ketertiban Pada Seluruh Elemen Masyarakat Dalam Rangka Pilkada Serentak 2024 | - | 100 % 12 Bulan | 321.970.156,00 | BADAN KESATUAN BANGSA DAN POLITIK |
| | 8.01.01.2.06.01 | Penyediaan Komponen Instalasi Listrik/Penerangan Bangunan Kantor | | | | | | | | | | | | | | |

| NO | KODE | URUSAN / BIDANG URUSAN / PROGRAM / KEGIATAN / SUB KEGIATAN | INDIKATOR PROGRAM / KEGIATAN / SUB KEGIATAN | TARGET AKHIR PERIODE RENSTRA OPD | REALISASI CAPAIAN RENJA OPD TAHUN 2022 | PRAKIRAAN CAPAIAN TARGET RENJA OPD TAHUN 2023 | CAPAIAN KINERJA DAN KERANGKA PENDANAAN | | | | | KELOMPOK SASARAN | PRAKIRAAN MAJU RENCANA TAHUN 2025 | | PERANGKAT DAERAH PENANGGUNG JAWAB | |
|----|-----------------|---|---|--|---|---|--|---------------------|--|------------------------------|-----------|---|--------------------------------------|---------------------|--------------------------------------|-----------------------------------|
| | | | | | | | TARGET 2024 | PAGU INDIKATIF (Rp) | LOKASI | SUMBER DANA | PRIORITAS | | TARGET | PAGU INDIKATIF (Rp) | | |
| | | | | | | | | | | | NASIONAL | | | | | DAERAH |
| 1 | 2 | 3 | 4 | 5 | 6 | 7 | 8 | 9 | 10 | 11 | 12 | 13 | 14 | 15 | 16 | 17 |
| | | | <i>Jumlah Paket Komponen Instalasi Listrik/Penerangan Bangunan Kantor yang Disediakan</i> | 1 Paket | | | 1 Paket | 13.931.750,00 | - Kab. Madiun, Semua Kecamatan, Semua Kel/Desa | PENDAPATAN ASLI DAERAH (PAD) | - | P.D.8 Penguatan stabilitas Keamanan dan Ketertiban Pada Seluruh Elemen Masyarakat Dalam Rangka Pilkada Serentak 2024 | - | 1 Paket | 13.931.750,00 | BADAN KESATUAN BANGSA DAN POLITIK |
| | 8.01.01.2.06.02 | Penyediaan Peralatan dan Perlengkapan Kantor | | | | | | | | | | | | | | |
| | | | <i>Jumlah Paket Peralatan dan Perlengkapan Kantor yang Disediakan</i> | 6 Paket | | | 1 Paket | 48.121.564,00 | - Kab. Madiun, Semua Kecamatan, Semua Kel/Desa | PENDAPATAN ASLI DAERAH (PAD) | - | P.D.8 Penguatan stabilitas Keamanan dan Ketertiban Pada Seluruh Elemen Masyarakat Dalam Rangka Pilkada Serentak 2024 | - | 1 Paket | 48.121.564,00 | BADAN KESATUAN BANGSA DAN POLITIK |
| | 8.01.01.2.06.04 | Penyediaan Bahan Logistik Kantor | | | | | | | | | | | | | | |
| | | | <i>Jumlah Paket Bahan Logistik Kantor yang Disediakan</i> | 5 Paket | | | 5 Paket | 81.070.917,00 | - Kab. Madiun, Semua Kecamatan, Semua Kel/Desa | PENDAPATAN ASLI DAERAH (PAD) | - | PP7 - Peningkatan Ke- tentraman, Ketertiban Umum dan peningkatan kualitas pelayanan publik bagi Masyarakat di Jawa Timur P.D.8 Penguatan stabilitas Keamanan dan Ketertiban Pada Seluruh Elemen Masyarakat Dalam Rangka Pilkada Serentak 2024 | - | 5 Paket | 81.070.917,00 | BADAN KESATUAN BANGSA DAN POLITIK |
| | 8.01.01.2.06.05 | Penyediaan Barang Cetak dan Penggandaan | | | | | | | | | | | | | | |

| NO | KODE | URUSAN / BIDANG URUSAN / PROGRAM / KEGIATAN / SUB KEGIATAN | INDIKATOR PROGRAM / KEGIATAN / SUB KEGIATAN | TARGET AKHIR PERIODE RENSTRA OPD | REALISASI CAPAIAN RENJA OPD TAHUN 2022 | PRAKIRAAN CAPAIAN TARGET RENJA OPD TAHUN 2023 | CAPAIAN KINERJA DAN KERANGKA PENDANAAN | | | | | KELOMPOK SASARAN | PRAKIRAAN MAJU RENCANA TAHUN 2025 | | PERANGKAT DAERAH PENANGGUNG JAWAB | |
|----|-----------------|---|--|--|---|---|--|---------------------|---|---|-----------|--|--------------------------------------|---------------------|--------------------------------------|--------------------------------------|
| | | | | | | | TARGET 2024 | PAGU INDIKATIF (Rp) | LOKASI | SUMBER DANA | PRIORITAS | | TARGET | PAGU INDIKATIF (Rp) | | |
| | | | | | | | | | | | NASIONAL | | | | | DAERAH |
| 1 | 2 | 3 | 4 | 5 | 6 | 7 | 8 | 9 | 10 | 11 | 12 | 13 | 14 | 15 | 16 | 17 |
| | | | <i>Jumlah Paket Barang Cetakan dan Penggandaan yang Disediakan</i> | 1 Paket | | | 1 Paket | 20.211.985,00 | - Kab. Madiun, Semua Kecamatan, Semua Kel/Desa | DANA TRANSFER UMUM-DANA ALOKASI UMUM | - | P.D.8 Penguatan stabilitas Keamanan dan Ketertiban Pada Seluruh Elemen Masyarakat Dalam Rangka Pilkada Serentak 2024 | - | 1 Paket | 20.211.985,00 | BADAN KESATUAN BANGSA DAN POLITIK |
| | 8.01.01.2.06.09 | Penyelenggaraan Rapat Koordinasi dan Konsultasi SKPD | | | | | | | | | | | | | | |
| | | | <i>Jumlah Laporan Penyelenggaraan Rapat Koordinasi dan Konsultasi SKPD</i> | 100 Laporan | | | 2 Laporan | 157.686.000,00 | - Kab. Madiun, Semua Kecamatan, Semua Kel/Desa | PENDAPATAN ASLI DAERAH (PAD) | - | P.D.8 Penguatan stabilitas Keamanan dan Ketertiban Pada Seluruh Elemen Masyarakat Dalam Rangka Pilkada Serentak 2024 | - | 2 Laporan | 157.686.000,00 | BADAN KESATUAN BANGSA DAN POLITIK |
| | 8.01.01.2.06.10 | Penatausahaan Arsip Dinamis pada SKPD | | | | | | | | | | | | | | |
| | | | <i>Jumlah Dokumen Penatausahaan Arsip Dinamis pada SKPD</i> | 10 Dokumen | | | 10 Dokumen | 947.940,00 | - Kab. Madiun, Semua Kecamatan, Semua Kel/Desa | PENDAPATAN ASLI DAERAH (PAD) | - | P.D.8 Penguatan stabilitas Keamanan dan Ketertiban Pada Seluruh Elemen Masyarakat Dalam Rangka Pilkada Serentak 2024 | - | 10 Dokumen | 947.940,00 | BADAN KESATUAN BANGSA DAN POLITIK |

| NO | KODE | URUSAN / BIDANG URUSAN / PROGRAM / KEGIATAN / SUB KEGIATAN | INDIKATOR PROGRAM / KEGIATAN / SUB KEGIATAN | TARGET AKHIR PERIODE RENSTRA OPD | REALISASI CAPAIAN RENJA OPD TAHUN 2022 | PRAKIRAAN CAPAIAN TARGET RENJA OPD TAHUN 2023 | CAPAIAN KINERJA DAN KERANGKA PENDANAAN | | | | | KELOMPOK SASARAN | PRAKIRAAN MAJU RENCANA TAHUN 2025 | | PERANGKAT DAERAH PENANGGUNG JAWAB | |
|----|-----------------|---|---|--|---|---|--|---------------------|---|---|-----------|--|--------------------------------------|---------------------|--------------------------------------|--------------------------------------|
| | | | | | | | TARGET 2024 | PAGU INDIKATIF (Rp) | LOKASI | SUMBER DANA | PRIORITAS | | TARGET | PAGU INDIKATIF (Rp) | | |
| | | | | | | | | | | | NASIONAL | | | | | DAERAH |
| 1 | 2 | 3 | 4 | 5 | 6 | 7 | 8 | 9 | 10 | 11 | 12 | 13 | 14 | 15 | 16 | 17 |
| | 8.01.01.2.08 | Penyediaan Jasa Penunjang Urusan Pemerintahan Daerah | <i>Tersedianya Jasa Penunjang Urusan Pemerintahan Daerah</i> | 12 Bulan | | | 12 Bulan | 507.319.441,00 | | | - | P.D.8 Penguatan stabilitas Keamanan dan Ketertiban Pada Seluruh Elemen Masyarakat Dalam Rangka Pilkada Serentak 2024 | - | 12 Bulan | 507.319.441,00 | BADAN KESATUAN BANGSA DAN POLITIK |
| | 8.01.01.2.08.02 | Penyediaan Jasa Komunikasi, Sumber Daya Air dan Listrik | | | | | | | | | | | | | | |
| | | | <i>Jumlah Laporan Penyediaan Jasa Komunikasi, Sumber Daya Air dan Listrik yang Disediakan</i> | 12 Laporan | | | 4 Laporan | 135.147.936,00 | - Kab. Madiun, Semua Kecamatan, Semua Kel/Desa | PENDAPATAN ASLI DAERAH (PAD) | - | P.D.8 Penguatan stabilitas Keamanan dan Ketertiban Pada Seluruh Elemen Masyarakat Dalam Rangka Pilkada Serentak 2024 | - | 4 Laporan | 135.147.936,00 | BADAN KESATUAN BANGSA DAN POLITIK |
| | 8.01.01.2.08.04 | Penyediaan Jasa Pelayanan Umum Kantor | | | | | | | | | | | | | | |
| | | | <i>Jumlah Laporan Penyediaan Jasa Pelayanan Umum Kantor yang Disediakan</i> | 12 Laporan | | | 12 Laporan | 372.171.505,00 | - Kab. Madiun, Semua Kecamatan, Semua Kel/Desa | PENDAPATAN ASLI DAERAH (PAD), DANA TRANSFER UMUM-DANA ALOKASI UMUM | - | P.D.8 Penguatan stabilitas Keamanan dan Ketertiban Pada Seluruh Elemen Masyarakat Dalam Rangka Pilkada Serentak 2024 | - | 12 Laporan | 372.171.505,00 | BADAN KESATUAN BANGSA DAN POLITIK |

| NO | KODE | URUSAN / BIDANG URUSAN / PROGRAM / KEGIATAN / SUB KEGIATAN | INDIKATOR PROGRAM / KEGIATAN / SUB KEGIATAN | TARGET AKHIR PERIODE RENSTRA OPD | REALISASI CAPAIAN RENJA OPD TAHUN 2022 | PRAKIRAAN CAPAIAN TARGET RENJA OPD TAHUN 2023 | CAPAIAN KINERJA DAN KERANGKA PENDANAAN | | | | | KELOMPOK SASARAN | PRAKIRAAN MAJU RENCANA TAHUN 2025 | | PERANGKAT DAERAH PENANGGUNG JAWAB | |
|----|-----------------|---|---|--|---|---|--|---------------------|--|------------------------------|-----------|--|--------------------------------------|---------------------|--------------------------------------|-----------------------------------|
| | | | | | | | TARGET 2024 | PAGU INDIKATIF (Rp) | LOKASI | SUMBER DANA | PRIORITAS | | TARGET | PAGU INDIKATIF (Rp) | | |
| | | | | | | | | | | | NASIONAL | | | | | DAERAH |
| 1 | 2 | 3 | 4 | 5 | 6 | 7 | 8 | 9 | 10 | 11 | 12 | 13 | 14 | 15 | 16 | 17 |
| | 8.01.01.2.09 | Pemeliharaan Barang Milik Daerah Penunjang Urusan Pemerintahan Daerah | <i>Terpeliharanya Barang milik Daerah Penunjang urusan Pemerintahan Daerah</i> | 12 Bulan | | | 12 Bulan | 324.776.247,00 | | | - | P.D.8 Penguatan stabilitas Keamanan dan Ketertiban Pada Seluruh Elemen Masyarakat Dalam Rangka Pilkada Serentak 2024 | - | 12 Bulan | 329.776.247,00 | BADAN KESATUAN BANGSA DAN POLITIK |
| | 8.01.01.2.09.01 | Penyediaan Jasa Pemeliharaan, Biaya Pemeliharaan, dan Pajak Kendaraan Perorangan Dinas atau Kendaraan Dinas Jabatan | | | | | | | | | | | | | | |
| | | | <i>Jumlah Kendaraan Perorangan Dinas atau Kendaraan Dinas Jabatan yang Dipelihara dan dibayarkan Pajaknya</i> | 18 Unit | | | 14 Unit | 214.779.300,00 | - Kab. Madiun, Semua Kecamatan, Semua Kel/Desa | PENDAPATAN ASLI DAERAH (PAD) | - | P.D.8 Penguatan stabilitas Keamanan dan Ketertiban Pada Seluruh Elemen Masyarakat Dalam Rangka Pilkada Serentak 2024 | - | 14 Unit | 214.779.300,00 | BADAN KESATUAN BANGSA DAN POLITIK |
| | 8.01.01.2.09.06 | Pemeliharaan Peralatan dan Mesin Lainnya | | | | | | | | | | | | | | |
| | | | <i>Jumlah Peralatan dan Mesin Lainnya yang Dipelihara</i> | 10 Unit | | | 35 Unit | 64.996.947,00 | - Kab. Madiun, Semua Kecamatan, Semua Kel/Desa | PENDAPATAN ASLI DAERAH (PAD) | - | P.D.8 Penguatan stabilitas Keamanan dan Ketertiban Pada Seluruh Elemen Masyarakat Dalam Rangka Pilkada Serentak 2024 | - | 35 Unit | 64.996.947,00 | BADAN KESATUAN BANGSA DAN POLITIK |
| | 8.01.01.2.09.09 | Pemeliharaan/Rehabilitasi Gedung Kantor dan Bangunan Lainnya | | | | | | | | | | | | | | |

| NO | KODE | URUSAN / BIDANG URUSAN / PROGRAM / KEGIATAN / SUB KEGIATAN | INDIKATOR PROGRAM / KEGIATAN / SUB KEGIATAN | TARGET AKHIR PERIODE RENSTRA OPD | REALISASI CAPAIAN RENJA OPD TAHUN 2022 | PRAKIRAAN CAPAIAN TARGET RENJA OPD TAHUN 2023 | CAPAIAN KINERJA DAN KERANGKA PENDANAAN | | | | | | KELOMPOK SASARAN | PRAKIRAAN MAJU RENCANA TAHUN 2025 | | PERANGKAT DAERAH PENANGGUNG JAWAB |
|----|-----------------|--|---|----------------------------------|--|---|--|---------------------|--|--|-----------|--|------------------|-----------------------------------|---------------------|-----------------------------------|
| | | | | | | | TARGET 2024 | PAGU INDIKATIF (Rp) | LOKASI | SUMBER DANA | PRIORITAS | | | TARGET | PAGU INDIKATIF (Rp) | |
| | | | | | | | | | | | NASIONAL | DAERAH | | | | |
| 1 | 2 | 3 | 4 | 5 | 6 | 7 | 8 | 9 | 10 | 11 | 12 | 13 | 14 | 15 | 16 | 17 |
| | | | <i>Jumlah Gedung Kantor dan Bangunan Lainnya yang Dipelihara/Direhabilitasi</i> | 1 Unit | | | 1 Unit | 45.000.000,00 | - Kab. Madiun, Semua Kecamatan, Semua Kel/Desa | PENDAPATAN ASLI DAERAH (PAD), DANA TRANSFER UMUM-DANA ALOKASI UMUM | - | P.D.8 Penguatan stabilitas Keamanan dan Ketertiban Pada Seluruh Elemen Masyarakat Dalam Rangka Pilkada Serentak 2024 | - | 1 Unit | 50.000.000,00 | BADAN KESATUAN BANGSA DAN POLITIK |
| 2. | 8.01.02 | PROGRAM PENGUATAN IDEOLOGI PANCASILA DAN KARAKTER KEBANGSAAN | <i>Persentase Penyelenggaraan penguatan ideologi Pancasila dan Karakter Kebangsaan</i> | 100 persen | | | 100 persen | 990.623.200,00 | | | | | | 100 persen | 990.623.200,00 | |
| | 8.01.02.2.01 | Perumusan Kebijakan Teknis dan Pemantapan Pelaksanaan Bidang Ideologi Pancasila dan Karakter Kebangsaan | <i>Persentase Penyelenggaraan penguatan ideologi Pancasila dan Karakter Kebangsaan</i> | 100 % | | | 100 % | 990.623.200,00 | | | - | P.D.8 Penguatan stabilitas Keamanan dan Ketertiban Pada Seluruh Elemen Masyarakat Dalam Rangka Pilkada Serentak 2024 | - | 100 % | 990.623.200,00 | BADAN KESATUAN BANGSA DAN POLITIK |
| | 8.01.02.2.01.03 | Pelaksanaan Kebijakan di Bidang Ideologi Wawasan Kebangsaan, Bela Negara, Karakter Bangsa, Pembauran Kebangsaan, Bineka Tunggal Ika dan Sejarah Kebangsaan | | | | | | | | | | | | | | |
| | | | <i>Jumlah Orang yang Mengikuti Pelaksanaan Kebijakan di Bidang Ideologi Wawasan Kebangsaan, Bela Negara, Karakter Bangsa, Pembauran Kebangsaan, Bineka Tunggal Ika dan Sejarah Kebangsaan</i> | 300 Orang | | | 350 Orang | 990.623.200,00 | - Kab. Madiun, Semua Kecamatan, Semua Kel/Desa | LAIN-LAIN PENDAPATAN DAERAH YANG SAH, PENDAPATAN ASLI DAERAH (PAD), DANA TRANSFER UMUM-DANA BAGI HASIL | - | P.D.8 Penguatan stabilitas Keamanan dan Ketertiban Pada Seluruh Elemen Masyarakat Dalam Rangka Pilkada Serentak 2024 | - | 350 Orang | 990.623.200,00 | BADAN KESATUAN BANGSA DAN POLITIK |
| 3. | 8.01.03 | PROGRAM PENINGKATAN PERAN PARTAI POLITIK DAN LEMBAGA PENDIDIKAN MELALUI PENDIDIKAN POLITIK DAN PENGEMBANGAN ETIKA SERTA BUDAYA POLITIK | <i>Indeks Demokrasi Indonesia</i> | 80 nilai | | | 80 nilai | 3.123.037.650,00 | | | | | | 80 nilai | 3.123.037.650,00 | |

| NO | KODE | URUSAN / BIDANG URUSAN / PROGRAM / KEGIATAN / SUB KEGIATAN | INDIKATOR PROGRAM / KEGIATAN / SUB KEGIATAN | TARGET AKHIR PERIODE RENSTRA OPD | REALISASI CAPAIAN RENJA OPD TAHUN 2022 | PRAKIRAAN CAPAIAN TARGET RENJA OPD TAHUN 2023 | CAPAIAN KINERJA DAN KERANGKA PENDANAAN | | | | | KELOMPOK SASARAN | PRAKIRAAN MAJU RENCANA TAHUN 2025 | | PERANGKAT DAERAH PENANGGUNG JAWAB | |
|----|-----------------|---|---|----------------------------------|--|---|--|-------------------------|--|--|-----------|--|-----------------------------------|---------------------|-----------------------------------|-----------------------------------|
| | | | | | | | TARGET 2024 | PAGU INDIKATIF (Rp) | LOKASI | SUMBER DANA | PRIORITAS | | TARGET | PAGU INDIKATIF (Rp) | | |
| | | | | | | | | | | | NASIONAL | | | | | DAERAH |
| 1 | 2 | 3 | 4 | 5 | 6 | 7 | 8 | 9 | 10 | 11 | 12 | 13 | 14 | 15 | 16 | 17 |
| | 8.01.03.2.01 | Perumusan Kebijakan Teknis dan Pemantapan Pelaksanaan Bidang Pendidikan Politik, Etika Budaya Politik, Peningkatan Demokrasi, Fasilitasi Kelembagaan Pemerintahan, Perwakilan dan Partai Politik, Pemilihan Umum/Pemilihan Umum Kepala Daerah, serta Pemantauan Situasi Politik | <i>Jumlah Penyelenggaraan Peningkatan Peran Partai Politik dan Lembaga Pendidikan Melalui Pendidikan Politik dan Pengembangan Etika Serta Budaya Politik</i> | 3 Kali | | | 3 Kali | 3.123.037.650,00 | | | - | P.D.8 Penguatan stabilitas Keamanan dan Ketertiban Pada Seluruh Elemen Masyarakat Dalam Rangka Pilkada Serentak 2024 | - | 3 Kali | 3.123.037.650,00 | BADAN KESATUAN BANGSA DAN POLITIK |
| | 8.01.03.2.01.03 | Pelaksanaan Kebijakan di Bidang Pendidikan Politik, Etika Budaya Politik, Peningkatan Demokrasi, Fasilitasi Kelembagaan Pemerintahan, Perwakilan dan Partai Politik, Pemilihan Umum/Pemilihan Umum Kepala Daerah, serta Pemantauan Situasi Politik di Daerah | | | | | | | | | | | | | | |
| | | | <i>Jumlah Orang yang Mengikuti Pelaksanaan Kebijakan di Bidang Pendidikan Politik, Etika Budaya Politik, Peningkatan Demokrasi, Fasilitasi Kelembagaan Pemerintahan, Perwakilan dan Partai Politik, Pemilihan Umum/Pemilihan Umum Kepala Daerah, serta Pemantauan Situasi Politik di Daerah</i> | 150 Orang | | | 200 Orang | 3.123.037.650,00 | - Kab. Madiun, Semua Kecamatan, Semua Kel/Desa | DANA TRANSFER UMUM-DANA BAGI HASIL, PENDAPATAN ASLI DAERAH (PAD) | - | P.D.8 Penguatan stabilitas Keamanan dan Ketertiban Pada Seluruh Elemen Masyarakat Dalam Rangka Pilkada Serentak 2024 | - | 200 Orang | 3.123.037.650,00 | BADAN KESATUAN BANGSA DAN POLITIK |
| 4. | 8.01.04 | PROGRAM PEMBERDAYAAN DAN PENGAWASAN ORGANISASI KEMASYARAKATAN | <i>Persentase Organisasi Masyarakat yang dibina</i> | 100 persen | | | 100 persen | 2.816.845.200,00 | | | | | | 100 persen | 2.816.845.200,00 | |
| | 8.01.04.2.01 | Perumusan Kebijakan Teknis dan Pemantapan Pelaksanaan Bidang Pemberdayaan dan Pengawasan Organisasi Masyarakat | <i>Jumlah Penyelenggaraan Pemberdayaan dan Pengawasan Organisasi Masyarakat</i> | 3 Kali | | | 3 Kali | 2.816.845.200,00 | | | - | P.D.8 Penguatan stabilitas Keamanan dan Ketertiban Pada Seluruh Elemen Masyarakat Dalam Rangka Pilkada Serentak 2024 | - | 3 Kali | 2.816.845.200,00 | BADAN KESATUAN BANGSA DAN POLITIK |
| | 8.01.04.2.01.03 | Pelaksanaan Kebijakan di Bidang Pendaftaran Ormas, Pemberdayaan Ormas, Evaluasi dan Mediasi Sengketa Ormas, Pengawasan Ormas dan Ormas Asing di Daerah | | | | | | | | | | | | | | |

| NO | KODE | URUSAN / BIDANG URUSAN / PROGRAM / KEGIATAN / SUB KEGIATAN | INDIKATOR PROGRAM / KEGIATAN / SUB KEGIATAN | TARGET AKHIR PERIODE RENSTRA OPD | REALISASI CAPAIAN RENJA OPD TAHUN 2022 | PRAKIRAAN CAPAIAN TARGET RENJA OPD TAHUN 2023 | CAPAIAN KINERJA DAN KERANGKA PENDANAAN | | | | | | KELOMPOK SASARAN | PRAKIRAAN MAJU RENCANA TAHUN 2025 | | PERANGKAT DAERAH PENANGGUNG JAWAB |
|----|-----------------|--|---|----------------------------------|--|---|--|---------------------|--|--|-----------|--|------------------|-----------------------------------|---------------------|-----------------------------------|
| | | | | | | | TARGET 2024 | PAGU INDIKATIF (Rp) | LOKASI | SUMBER DANA | PRIORITAS | | | TARGET | PAGU INDIKATIF (Rp) | |
| | | | | | | | | | | | NASIONAL | DAERAH | | | | |
| 1 | 2 | 3 | 4 | 5 | 6 | 7 | 8 | 9 | 10 | 11 | 12 | 13 | 14 | 15 | 16 | 17 |
| | | | <i>Jumlah Orang yang Mengikuti Pelaksanaan Kebijakan di Bidang Pendaftaran Ormas, Pemberdayaan Ormas, Evaluasi dan Mediasi Sengketa Ormas, Pengawasan Ormas dan Ormas Asing di Daerah</i> | 200 Orang | | | 68 Orang | 2.816.845.200,00 | - Kab. Madiun, Semua Kecamatan, Semua Kel/Desa | DANA TRANSFER UMUM-DANA BAGI HASIL, DANA TRANSFER UMUM-DANA ALOKASI UMUM, LAIN-LAIN PENDAPATAN DAERAH YANG SAH | - | P.D.8 Penguatan stabilitas Keamanan dan Ketertiban Pada Seluruh Elemen Masyarakat Dalam Rangka Pilkada Serentak 2024 | - | 68 Orang | 2.816.845.200,00 | BADAN KESATUAN BANGSA DAN POLITIK |
| 5. | 8.01.05 | PROGRAM PEMBINAAN DAN PENGEMBANGAN KETAHANAN EKONOMI, SOSIAL, DAN BUDAYA | Indeks Toleransi Indeks Toleransi | 83 nilai | | | 81 nilai 81 Nilai | 137.949.500,00 | | | | | | 81 nilai 81 Nilai | 137.949.500,00 | |
| | 8.01.05.2.01 | Perumusan Kebijakan Teknis dan Pemantapan Pelaksanaan Bidang Ketahanan Ekonomi, Sosial dan Budaya | <i>Jumlah penyelenggaraan pembinaan dan pengembangan ketahanan ekonomi, sosial dan budaya</i> | 3 Kali | | | 3 Kali | 137.949.500,00 | | | - | P.D.8 Penguatan stabilitas Keamanan dan Ketertiban Pada Seluruh Elemen Masyarakat Dalam Rangka Pilkada Serentak 2024 | - | 3 Kali | 137.949.500,00 | BADAN KESATUAN BANGSA DAN POLITIK |
| | 8.01.05.2.01.04 | Pelaksanaan Koordinasi di Bidang Ketahanan Ekonomi, Sosial, Budaya dan Fasilitasi Pencegahan Penyalagunaan Narkotika, Fasilitasi Kerukunan Umat Beragama dan Penghayat Kepercayaan di Daerah | | | | | | | | | | | | | | |
| | | | <i>Jumlah Orang yang Mengikuti Koordinasi di Bidang Ketahanan Ekonomi, Sosial, Budaya dan Fasilitasi Pencegahan Penyalagunaan Narkotika, Fasilitasi Kerukunan Umat Beragama dan Penghayat Kepercayaan di Daerah</i> | | | | 300 Orang | 137.949.500,00 | - Kab. Madiun, Semua Kecamatan, Semua Kel/Desa | DANA TRANSFER UMUM-DANA ALOKASI UMUM, PENDAPATAN ASLI DAERAH (PAD), LAIN-LAIN PENDAPATAN DAERAH YANG SAH, DANA TRANSFER UMUM-DANA BAGI HASIL | - | P.D.8 Penguatan stabilitas Keamanan dan Ketertiban Pada Seluruh Elemen Masyarakat Dalam Rangka Pilkada Serentak 2024 | - | 300 Orang | 137.949.500,00 | BADAN KESATUAN BANGSA DAN POLITIK |
| 6. | 8.01.06 | PROGRAM PENINGKATAN KEWASPADAAN NASIONAL DAN PENINGKATAN KUALITAS DAN FASILITASI PENANGANAN KONFLIK SOSIAL | Persentase penyelesaian konflik sosial yang terjadi di wilayah | 90 persen | | | 80 persen | 2.074.405.823,00 | | | | | | 80 persen | 2.074.405.823,00 | |

| NO | KODE | URUSAN / BIDANG URUSAN / PROGRAM / KEGIATAN / SUB KEGIATAN | INDIKATOR PROGRAM / KEGIATAN / SUB KEGIATAN | TARGET AKHIR PERIODE RENSTRA OPD | REALISASI CAPAIAN RENJA OPD TAHUN 2022 | PRAKIRAAN CAPAIAN TARGET RENJA OPD TAHUN 2023 | CAPAIAN KINERJA DAN KERANGKA PENDANAAN | | | | | KELOMPOK SASARAN | PRAKIRAAN MAJU RENCANA TAHUN 2025 | | PERANGKAT DAERAH PENANGGUNG JAWAB | |
|----|-----------------|---|--|----------------------------------|--|---|--|---------------------|--|--|-----------|---|-----------------------------------|----------------------------|-----------------------------------|-----------------------------------|
| | | | | | | | TARGET 2024 | PAGU INDIKATIF (Rp) | LOKASI | SUMBER DANA | PRIORITAS | | TARGET | PAGU INDIKATIF (Rp) | | |
| | | | | | | | | | | | NASIONAL | | | | | DAERAH |
| 1 | 2 | 3 | 4 | 5 | 6 | 7 | 8 | 9 | 10 | 11 | 12 | 13 | 14 | 15 | 16 | 17 |
| | 8.01.06.2.01 | Perumusan Kebijakan Teknis dan Pelaksanaan Pemantapan Kewaspadaan Nasional dan Penanganan Konflik Sosial | Jumlah Pencegahan konflik sosial dengan baik Jumlah Potensi Konflik yang terpantau | 25 Kejadian | | | 25 Kegiatan 25 Kejadian | 2.074.405.823,00 | | | - | PP7 - Peningkatan Ketentraman, Ketertiban Umum dan peningkatan kualitas pelayanan publik bagi Masyarakat di Jawa Timur P.D.8 Penguatan stabilitas Keamanan dan Ketertiban Pada Seluruh Elemen Masyarakat Dalam Rangka Pilkada Serentak 2024 | - | 25 Kegiatan 25 Kejadian | 2.074.405.823,00 | BADAN KESATUAN BANGSA DAN POLITIK |
| | 8.01.06.2.01.03 | Pelaksanaan Kebijakan di Bidang Kewaspadaan Dini, Kerja Sama Intelijen, Pemantauan Orang Asing, Tenaga Kerja Asing dan Lembaga Asing, Kewaspadaan Perbatasan antar Negara, Fasilitasi Kelembagaan Bidang Kewaspadaan, serta Penanganan Konflik di Daerah | | | | | | | | | | | | | | |
| | | | Jumlah Orang yang Mengikuti pelaksanaan Kebijakan di Bidang Kewaspadaan Dini, Kerja Sama Intelijen, Pemantauan Orang Asing, Tenaga Kerja Asing dan Lembaga Asing, Kewaspadaan Perbatasan antar Negara, Fasilitasi Kelembagaan Bidang Kewaspadaan, serta Penanganan Konflik di Daerah | 100 Orang | | | 200 Orang | 401.343.033,00 | - Kab. Madiun, Semua Kecamatan, Semua Kel/Desa | PENDAPATAN ASLI DAERAH (PAD), DANA TRANSFER UMUM-DANA BAGI HASIL | - | PP7 - Peningkatan Ketentraman, Ketertiban Umum dan peningkatan kualitas pelayanan publik bagi Masyarakat di Jawa Timur P.D.8 Penguatan stabilitas Keamanan dan Ketertiban Pada Seluruh Elemen Masyarakat Dalam Rangka Pilkada Serentak 2024 | - | 200 Orang | 401.343.033,00 | BADAN KESATUAN BANGSA DAN POLITIK |
| | 8.01.06.2.01.04 | Pelaksanaan Koordinasi di Bidang Kewaspadaan Dini, Kerja Sama Intelijen, Pemantauan Orang Asing, Tenaga Kerja Asing dan Lembaga Asing, Kewaspadaan Perbatasan antar Negara, Fasilitasi Kelembagaan Bidang Kewaspadaan, serta Penanganan Konflik di Daerah | | | | | | | | | | | | | | |

| NO | KODE | URUSAN / BIDANG URUSAN / PROGRAM / KEGIATAN / SUB KEGIATAN | INDIKATOR PROGRAM / KEGIATAN / SUB KEGIATAN | TARGET AKHIR PERIODE RENSTRA OPD | REALISASI CAPAIAN RENJA OPD TAHUN 2022 | PRAKIRAAN CAPAIAN TARGET RENJA OPD TAHUN 2023 | CAPAIAN KINERJA DAN KERANGKA PENDANAAN | | | | | | KELOMPOK SASARAN | PRAKIRAAN MAJU RENCANA TAHUN 2025 | | PERANGKAT DAERAH PENANGGUNG JAWAB |
|--------------------|-----------------|---|--|--|---|---|--|--------------------------|--|--|-----------|---|---------------------|--------------------------------------|--------------------------|--------------------------------------|
| | | | | | | | TARGET 2024 | PAGU INDIKATIF (Rp) | LOKASI | SUMBER DANA | PRIORITAS | | | TARGET | PAGU INDIKATIF (Rp) | |
| | | | | | | | | | | | NASIONAL | DAERAH | | | | |
| 1 | 2 | 3 | 4 | 5 | 6 | 7 | 8 | 9 | 10 | 11 | 12 | 13 | 14 | 15 | 16 | 17 |
| | | | <i>Jumlah Orang yang Mengikuti Koordinasi di Bidang Kewaspadaan Dini, Kerja Sama Intelijen, Pemantauan Orang Asing, Tenaga Kerja Asing dan Lembaga Asing, Kewaspadaan Perbatasan antar Negara, Fasilitasi Kelembagaan Bidang Kewaspadaan, serta Penanganan Konflik di Daerah</i> | 200 Orang | | | 100 Orang | 1.504.502.790,00 | - Kab. Madiun, Semua Kecamatan, Semua Kel/Desa | DANA TRANSFER UMUM-DANA BAGI HASIL | - | P.D.8 Penguatan stabilitas Keamanan dan Ketertiban Pada Seluruh Elemen Masyarakat Dalam Rangka Pilkada Serentak 2024 | - | 100 Orang | 1.504.502.790,00 | BADAN KESATUAN BANGSA DAN POLITIK |
| | 8.01.06.2.01.06 | Pelaksanaan Forum Koordinasi Pimpinan Daerah Kabupaten/Kota | | | | | | | | | | | | | | |
| | | | <i>Jumlah Dokumen Hasil Pelaksanaan Forum Koordinasi Pimpinan Daerah Kabupaten/Kota</i> | 6 Dokumen | | | 1 Dokumen | 168.560.000,00 | - Kab. Madiun, Semua Kecamatan, Semua Kel/Desa | PENDAPATAN ASLI DAERAH (PAD), DANA TRANSFER UMUM-DANA BAGI HASIL | - | PP7 - Peningkatan Ketentraman, Ketertiban Umum dan peningkatan kualitas pelayanan publik bagi Masyarakat di Jawa Timur P.D.8 Penguatan stabilitas Keamanan dan Ketertiban Pada Seluruh Elemen Masyarakat Dalam Rangka Pilkada Serentak 2024 | - | 1 Dokumen | 168.560.000,00 | BADAN KESATUAN BANGSA DAN POLITIK |
| J U M L A H | | | | | | | | 12.671.005.166,00 | | | | | | | 12.674.909.466,00 | |

**RENCANA KERJA ORGANISASI PERANGKAT DAERAH (RENJA OPD)
SATUAN POLISI PAMONG PRAJA DAN PEMADAM KEBAKARAN KAB. MADIUN
TAHUN 2024**

| NO | KODE | URUSAN / BIDANG URUSAN / PROGRAM / KEGIATAN / SUB KEGIATAN | INDIKATOR PROGRAM / KEGIATAN / SUB KEGIATAN | TARGET AKHIR PERIODE RENSTRA OPD | REALISASI CAPAIAN RENJA OPD TAHUN 2022 | PRAKIRAAN CAPAIAN TARGET RENJA OPD TAHUN 2023 | CAPAIAN KINERJA DAN KERANGKA PENDANAAN | | | | | KELOMPOK SASARAN | PRAKIRAAN MAJU RENCANA TAHUN 2025 | | PERANGKAT DAERAH PENANGGUNG JAWAB | | |
|----|-----------------|---|---|--|---|---|--|--------------------------|---|---|-----------|--|--------------------------------------|-----------------------------------|--------------------------------------|--|--|
| | | | | | | | TARGET 2024 | PAGU INDIKATIF (Rp) | LOKASI | SUMBER DANA | PRIORITAS | | TARGET | PAGU INDIKATIF (Rp) | | | |
| | | | | | | | | | | | NASIONAL | | | | | DAERAH | |
| 1 | 2 | 3 | 4 | 5 | 6 | 7 | 8 | 9 | 10 | 11 | 12 | 13 | 14 | 15 | 16 | 17 | |
| | | SATUAN POLISI PAMONG PRAJA DAN PEMADAM KEBAKARAN | | | | | | 16.041.573.827,00 | | | | | | | | 16.458.596.172,23 | |
| | 1 | URUSAN PEMERINTAHAN WAJIB YANG BERKAITAN DENGAN PELAYANAN DASAR | | | | | | 16.041.573.827,00 | | | | | | | | 16.458.596.172,23 | |
| | 1.05 | URUSAN PEMERINTAHAN BIDANG KETENTERAMAN DAN KETERTIBAN UMUM SERTA PERLINDUNGAN MASYARAKAT | | | | | | 16.041.573.827,00 | | | | | | | | 16.458.596.172,23 | |
| 1. | 1.05.01 | PROGRAM PENUNJANG URUSAN PEMERINTAHAN DAERAH KABUPATEN/KOTA | <i>Kepuasan ASN terhadap pelayanan kesekretariatan Perangkat Daerah Nilai Pengawasan Kearsipan Internal (Perangkat Daerah) Nilai SAKIP Perangkat Daerah</i> | 60 Nilai | | | 80 persen 60 Nilai 80 nilai | 7.425.575.477,00 | | | | | | 80 persen 60 Nilai 80 nilai | 7.611.214.862,23 | | |
| | 1.05.01.2.02 | Administrasi Keuangan Perangkat Daerah | <i>Indeks Stabilitas</i> | 118 ORANG/ BULAN | | | 118 ORANG/ BULAN | 5.384.629.286,00 | | | - | P.D.8 Penguatan stabilitas Keamanan dan Ketertiban Pada Seluruh Elemen Masyarakat Dalam Rangka Pilkada Serentak 2024 | - | 118 ORANG/ BULAN | 5.519.245.018,00 | SATUAN POLISI PAMONG PRAJA DAN PEMADAM KEBAKARAN | |
| | 1.05.01.2.02.01 | Penyediaan Gaji dan Tunjangan ASN | | | | | | | | | | | | | | | |
| | | | <i>Jumlah Orang yang Menerima Gaji dan Tunjangan ASN</i> | 35 Orang/bulan | | | 118 Orang/bulan | 5.274.629.286,00 | - Kab. Madiun, Semua Kecamatan, Semua Kel/Desa | DANA TRANSFER UMUM-DANA ALOKASI UMUM | - | P.D.8 Penguatan stabilitas Keamanan dan Ketertiban Pada Seluruh Elemen Masyarakat Dalam Rangka Pilkada Serentak 2024 | - | 118 Orang/bulan | 5.406.495.018,00 | SATUAN POLISI PAMONG PRAJA DAN PEMADAM KEBAKARAN | |
| | 1.05.01.2.02.07 | Koordinasi dan Penyusunan Laporan Keuangan Bulanan/ Triwulanan/ Semesteran SKPD | | | | | | | | | | | | | | | |

| NO | KODE | URUSAN / BIDANG URUSAN / PROGRAM / KEGIATAN / SUB KEGIATAN | INDIKATOR PROGRAM / KEGIATAN / SUB KEGIATAN | TARGET AKHIR PERIODE RENSTRA OPD | REALISASI CAPAIAN RENJA OPD TAHUN 2022 | PRAKIRAAN CAPAIAN TARGET RENJA OPD TAHUN 2023 | CAPAIAN KINERJA DAN KERANGKA PENDANAAN | | | | | KELOMPOK SASARAN | PRAKIRAAN MAJU RENCANA TAHUN 2025 | | PERANGKAT DAERAH PENANGGUNG JAWAB | |
|----|-----------------|---|---|--|---|---|--|---------------------|--|------------------------------|-----------|--|--------------------------------------|---------------------|--------------------------------------|--|
| | | | | | | | TARGET 2024 | PAGU INDIKATIF (Rp) | LOKASI | SUMBER DANA | PRIORITAS | | TARGET | PAGU INDIKATIF (Rp) | | |
| | | | | | | | | | | | NASIONAL | | | | | DAERAH |
| 1 | 2 | 3 | 4 | 5 | 6 | 7 | 8 | 9 | 10 | 11 | 12 | 13 | 14 | 15 | 16 | 17 |
| | | | <i>Jumlah Laporan Keuangan Bulanan/ Triwulanan/ Semesteran SKPD dan Laporan Koordinasi Penyusunan Laporan Keuangan Bulanan/Triwulanan/Semesteran SKPD</i> | 5 Laporan | | | 10 Laporan | 110.000.000,00 | - Kab. Madiun, Semua Kecamatan, Semua Kel/Desa | PENDAPATAN ASLI DAERAH (PAD) | - | P.D.8 Penguatan stabilitas Keamanan dan Ketertiban Pada Seluruh Elemen Masyarakat Dalam Rangka Pilkada Serentak 2024 | - | 10 Laporan | 112.750.000,00 | SATUAN POLISI PAMONG PRAJA DAN PEMADAM KEBAKARAN |
| | 1.05.01.2.05 | Administrasi Kepegawaian Perangkat Daerah | <i>Jumlah paket pakaian dinas dan atribut</i> | 118 Orang/Paket | | | 118 Orang/Paket | 190.000.000,00 | | | - | PP7 - Peningkatan Ketertarikan, Ketertiban Umum dan peningkatan kualitas pelayanan publik bagi Masyarakat di Jawa Timur P.D.8 Penguatan stabilitas Keamanan dan Ketertiban Pada Seluruh Elemen Masyarakat Dalam Rangka Pilkada Serentak 2024 | - | 118 Orang/Paket | 194.750.000,00 | SATUAN POLISI PAMONG PRAJA DAN PEMADAM KEBAKARAN |
| | 1.05.01.2.05.02 | Pengadaan Pakaian Dinas beserta Atribut Kelengkapannya | | | | | | | | | | | | | | |

| NO | KODE | URUSAN / BIDANG URUSAN / PROGRAM / KEGIATAN / SUB KEGIATAN | INDIKATOR PROGRAM / KEGIATAN / SUB KEGIATAN | TARGET AKHIR PERIODE RENSTRA OPD | REALISASI CAPAIAN RENJA OPD TAHUN 2022 | PRAKIRAAN CAPAIAN TARGET RENJA OPD TAHUN 2023 | CAPAIAN KINERJA DAN KERANGKA PENDANAAN | | | | | KELOMPOK SASARAN | PRAKIRAAN MAJU RENCANA TAHUN 2025 | | PERANGKAT DAERAH PENANGGUNG JAWAB | |
|----|-----------------|---|---|--|---|---|--|---------------------|---|---|-----------|--|--------------------------------------|---------------------|--------------------------------------|--|
| | | | | | | | TARGET 2024 | PAGU INDIKATIF (Rp) | LOKASI | SUMBER DANA | PRIORITAS | | TARGET | PAGU INDIKATIF (Rp) | | |
| | | | | | | | | | | | NASIONAL | | | | | DAERAH |
| 1 | 2 | 3 | 4 | 5 | 6 | 7 | 8 | 9 | 10 | 11 | 12 | 13 | 14 | 15 | 16 | 17 |
| | | | <i>Jumlah Paket Pakaian Dinas beserta Atribut Kelengkapan</i> | 1 Paket | | | 118 Paket | 190.000.000,00 | - Kab. Madiun, Semua Kecamatan, Semua Kel/Desa | DANA TRANSFER UMUM-DANA BAGI HASIL | - | PP7 - Peningkatan Ke- tentraman, Ketertiban Umum dan peningkatan kualitas pelayanan publik bagi Masyarakat di Jawa Timur P.D.8 Penguatan stabilitas Keamanan dan Ketertiban Pada Seluruh Elemen Masyarakat Dalam Rangka Pilkada Serentak 2024 | - | 118 Paket | 194.750.000,00 | SATUAN POLISI PAMONG PRAJA DAN PEMADAM KEBAKARAN |
| | 1.05.01.2.06 | Administrasi Umum Perangkat Daerah | <i>Prosentase Jumlah Pelayanan Administrasi Perkantoran yang dilaksanakan</i> | 1 Paket | | | 1 Paket | 405.622.542,00 | | | - | PP7 - Peningkatan Ke- tentraman, Ketertiban Umum dan peningkatan kualitas pelayanan publik bagi Masyarakat di Jawa Timur P.D.8 Penguatan stabilitas Keamanan dan Ketertiban Pada Seluruh Elemen Masyarakat Dalam Rangka Pilkada Serentak 2024 | - | 1 Paket | 415.763.104,00 | SATUAN POLISI PAMONG PRAJA DAN PEMADAM KEBAKARAN |
| | 1.05.01.2.06.01 | Penyediaan Komponen Instalasi Listrik/Penerangan Bangunan Kantor | | | | | | | | | | | | | | |

| NO | KODE | URUSAN / BIDANG URUSAN / PROGRAM / KEGIATAN / SUB KEGIATAN | INDIKATOR PROGRAM / KEGIATAN / SUB KEGIATAN | TARGET AKHIR PERIODE RENSTRA OPD | REALISASI CAPAIAN RENJA OPD TAHUN 2022 | PRAKIRAAN CAPAIAN TARGET RENJA OPD TAHUN 2023 | CAPAIAN KINERJA DAN KERANGKA PENDANAAN | | | | | KELOMPOK SASARAN | PRAKIRAAN MAJU RENCANA TAHUN 2025 | | PERANGKAT DAERAH PENANGGUNG JAWAB | |
|----|-----------------|---|---|--|---|---|--|---------------------|--|------------------------------------|-----------|--|--------------------------------------|---------------------|--------------------------------------|--|
| | | | | | | | TARGET 2024 | PAGU INDIKATIF (Rp) | LOKASI | SUMBER DANA | PRIORITAS | | TARGET | PAGU INDIKATIF (Rp) | | |
| | | | | | | | | | | | NASIONAL | | | | | DAERAH |
| 1 | 2 | 3 | 4 | 5 | 6 | 7 | 8 | 9 | 10 | 11 | 12 | 13 | 14 | 15 | 16 | 17 |
| | | | <i>Jumlah Paket Komponen Instalasi Listrik/Penerangan Bangunan Kantor yang Disediakan</i> | 1 Paket | | | 1 Paket | 7.000.000,00 | - Kab. Madiun, Semua Kecamatan, Semua Kel/Desa | DANA TRANSFER UMUM-DANA BAGI HASIL | - | PP7 - Peningkatan Ke tentraman, Ketertiban Umum dan peningkatan kualitas pelayanan publik bagi Masyarakat di Jawa Timur P.D.8 Penguatan stabilitas Keamanan dan Ketertiban Pada Seluruh Elemen Masyarakat Dalam Rangka Pilkada Serentak 2024 | - | 1 Paket | 7.175.000,00 | SATUAN POLISI PAMONG PRAJA DAN PEMADAM KEBAKARAN |
| | 1.05.01.2.06.02 | Penyediaan Peralatan dan Perlengkapan Kantor | | | | | | | | | | | | | | |
| | | | <i>Jumlah Paket Peralatan dan Perlengkapan Kantor yang Disediakan</i> | 6 Paket | | | 1 Paket | 121.094.659,00 | - Kab. Madiun, Semua Kecamatan, Semua Kel/Desa | DANA TRANSFER UMUM-DANA BAGI HASIL | - | PP7 - Peningkatan Ke tentraman, Ketertiban Umum dan peningkatan kualitas pelayanan publik bagi Masyarakat di Jawa Timur P.D.8 Penguatan stabilitas Keamanan dan Ketertiban Pada Seluruh Elemen Masyarakat Dalam Rangka Pilkada Serentak 2024 | - | 1 Paket | 124.122.025,00 | SATUAN POLISI PAMONG PRAJA DAN PEMADAM KEBAKARAN |
| | 1.05.01.2.06.03 | Penyediaan Peralatan Rumah Tangga | | | | | | | | | | | | | | |

| NO | KODE | URUSAN / BIDANG URUSAN / PROGRAM / KEGIATAN / SUB KEGIATAN | INDIKATOR PROGRAM / KEGIATAN / SUB KEGIATAN | TARGET AKHIR PERIODE RENSTRA OPD | REALISASI CAPAIAN RENJA OPD TAHUN 2022 | PRAKIRAAN CAPAIAN TARGET RENJA OPD TAHUN 2023 | CAPAIAN KINERJA DAN KERANGKA PENDANAAN | | | | | KELOMPOK SASARAN | PRAKIRAAN MAJU RENCANA TAHUN 2025 | | PERANGKAT DAERAH PENANGGUNG JAWAB | |
|----|-----------------|---|---|--|---|---|--|---------------------|---|---|-----------|--|--------------------------------------|---------------------|--------------------------------------|--|
| | | | | | | | TARGET 2024 | PAGU INDIKATIF (Rp) | LOKASI | SUMBER DANA | PRIORITAS | | TARGET | PAGU INDIKATIF (Rp) | | |
| | | | | | | | | | | | NASIONAL | | | | | DAERAH |
| 1 | 2 | 3 | 4 | 5 | 6 | 7 | 8 | 9 | 10 | 11 | 12 | 13 | 14 | 15 | 16 | 17 |
| | | | Jumlah Paket Peralatan Rumah Tangga yang Disediakan | 1 Paket | | | 1 Paket | 39.000.000,00 | - Kab. Madiun, Semua Kecamatan, Semua Kel/Desa | DANA TRANSFER UMUM-DANA BAGI HASIL | - | PP7 - Peningkatan Ke- tentraman, Ketertiban Umum dan peningkatan kualitas pelayanan publik bagi Masyarakat di Jawa Timur P.D.8 Penguatan stabilitas Keamanan dan Ketertiban Pada Seluruh Elemen Masyarakat Dalam Rangka Pilkada Serentak 2024 | - | 1 Paket | 39.975.000,00 | SATUAN POLISI PAMONG PRAJA DAN PEMADAM KEBAKARAN |
| | 1.05.01.2.06.05 | Penyediaan Barang Cetak dan Penggandaan | | | | | | | | | | | | | | |
| | | | - | 1 Paket | | | - | 23.905.341,00 | - Kab. Madiun, Semua Kecamatan, Semua Kel/Desa | DANA TRANSFER UMUM-DANA BAGI HASIL | - | PP7 - Peningkatan Ke- tentraman, Ketertiban Umum dan peningkatan kualitas pelayanan publik bagi Masyarakat di Jawa Timur P.D.8 Penguatan stabilitas Keamanan dan Ketertiban Pada Seluruh Elemen Masyarakat Dalam Rangka Pilkada Serentak 2024 | - | - | 24.502.974,00 | SATUAN POLISI PAMONG PRAJA DAN PEMADAM KEBAKARAN |
| | 1.05.01.2.06.06 | Penyediaan Bahan Bacaan dan Peraturan Perundang-undangan | | | | | | | | | | | | | | |

| NO | KODE | URUSAN / BIDANG URUSAN / PROGRAM / KEGIATAN / SUB KEGIATAN | INDIKATOR PROGRAM / KEGIATAN / SUB KEGIATAN | TARGET AKHIR PERIODE RENSTRA OPD | REALISASI CAPAIAN RENJA OPD TAHUN 2022 | PRAKIRAAN CAPAIAN TARGET RENJA OPD TAHUN 2023 | CAPAIAN KINERJA DAN KERANGKA PENDANAAN | | | | | KELOMPOK SASARAN | PRAKIRAAN MAJU RENCANA TAHUN 2025 | | PERANGKAT DAERAH PENANGGUNG JAWAB | |
|----|-----------------|---|---|--|---|---|--|---------------------|---|---|-----------|--|--------------------------------------|---------------------|--------------------------------------|--|
| | | | | | | | TARGET 2024 | PAGU INDIKATIF (Rp) | LOKASI | SUMBER DANA | PRIORITAS | | TARGET | PAGU INDIKATIF (Rp) | | |
| | | | | | | | | | | | NASIONAL | | | | | DAERAH |
| 1 | 2 | 3 | 4 | 5 | 6 | 7 | 8 | 9 | 10 | 11 | 12 | 13 | 14 | 15 | 16 | 17 |
| | | | <i>Jumlah Dokumen Bahan Bacaan dan Peraturan Perundang-Undangan yang Disediakan</i> | 12 Dokumen | | | 1 Dokumen | 3.622.542,00 | - Kab. Madiun, Semua Kecamatan, Semua Kel/Desa | PENDAPATAN BAGI HASIL PAJAK ROKOK- PENEGAKAN DISIPLIN | - | P.D.8 Penguatan stabilitas Keamanan dan Ketertiban Pada Seluruh Elemen Masyarakat Dalam Rangka Pilkada Serentak 2024 | - | 1 Dokumen | 3.713.105,00 | SATUAN POLISI PAMONG PRAJA DAN PEMADAM KEBAKARAN |
| | 1.05.01.2.06.09 | Penyelenggaraan Rapat Koordinasi dan Konsultasi SKPD | | | | | | | | | | | | | | |
| | | | - | 100 Laporan | | | - | 211.000.000,00 | - Kab. Madiun, Semua Kecamatan, Semua Kel/Desa | DANA TRANSFER UMUM-DANA BAGI HASIL | - | PP7 - Peni ngkatan Ke tentraman, Ketertiban Umum dan peningkata n kualitas pelayanan publik bagi Masyarakat di Jawa Timur P.D.8 Penguatan stabilitas Keamanan dan Ketertiban Pada Seluruh Elemen Masyarakat Dalam Rangka Pilkada Serentak 2024 | - | - | 216.275.000,00 | SATUAN POLISI PAMONG PRAJA DAN PEMADAM KEBAKARAN |

| NO | KODE | URUSAN / BIDANG URUSAN / PROGRAM / KEGIATAN / SUB KEGIATAN | INDIKATOR PROGRAM / KEGIATAN / SUB KEGIATAN | TARGET AKHIR PERIODE RENSTRA OPD | REALISASI CAPAIAN RENJA OPD TAHUN 2022 | PRAKIRAAN CAPAIAN TARGET RENJA OPD TAHUN 2023 | CAPAIAN KINERJA DAN KERANGKA PENDANAAN | | | | | KELOMPOK SASARAN | PRAKIRAAN MAJU RENCANA TAHUN 2025 | | PERANGKAT DAERAH PENANGGUNG JAWAB | |
|----|-----------------|---|---|--|---|---|--|---------------------|---|------------------------------------|-----------|--|--------------------------------------|---------------------|--------------------------------------|--|
| | | | | | | | TARGET 2024 | PAGU INDIKATIF (Rp) | LOKASI | SUMBER DANA | PRIORITAS | | TARGET | PAGU INDIKATIF (Rp) | | |
| | | | | | | | | | | | NASIONAL | | | | | DAERAH |
| 1 | 2 | 3 | 4 | 5 | 6 | 7 | 8 | 9 | 10 | 11 | 12 | 13 | 14 | 15 | 16 | 17 |
| | 1.05.01.2.08 | Penyediaan Jasa Penunjang Urusan Pemerintahan Daerah | <i>Jumlah laporan penyediaan jasa yang disediakan</i> | 12 Laporan | | | 12 Laporan | 1.087.809.993,00 | | | - | PP7 - Peningkatan Ke- tentraman, Ketertiban Umum dan peningkatan kualitas pelayanan publik bagi Masyarakat di Jawa Timur P.D.8 Penguatan stabilitas Keamanan dan Ketertiban Pada Seluruh Elemen Masyarakat Dalam Rangka Pilkada Serentak 2024 | - | 12 Laporan | 1.115.005.242,83 | SATUAN POLISI PAMONG PRAJA DAN PEMADAM KEBAKARAN |
| | 1.05.01.2.08.02 | Penyediaan Jasa Komunikasi, Sumber Daya Air dan Listrik | | | | | | | | | | | | | | |
| | | | <i>Jumlah Laporan Penyediaan Jasa Komunikasi, Sumber Daya Air dan Listrik yang Disediakan</i> | 12 Laporan | | | 12 Laporan | 157.000.000,00 | - Kab. Madiun, Semua Kecamatan, Semua Kel/Desa | PENDAPATAN ASLI DAERAH (PAD) | - | PP7 - Peningkatan Ke- tentraman, Ketertiban Umum dan peningkatan kualitas pelayanan publik bagi Masyarakat di Jawa Timur P.D.8 Penguatan stabilitas Keamanan dan Ketertiban Pada Seluruh Elemen Masyarakat Dalam Rangka Pilkada Serentak 2024 | - | 12 Laporan | 160.925.000,00 | SATUAN POLISI PAMONG PRAJA DAN PEMADAM KEBAKARAN |
| | 1.05.01.2.08.03 | Penyediaan Jasa Peralatan dan Perlengkapan Kantor | | | | | | | | | | | | | | |

| NO | KODE | URUSAN / BIDANG URUSAN / PROGRAM / KEGIATAN / SUB KEGIATAN | INDIKATOR PROGRAM / KEGIATAN / SUB KEGIATAN | TARGET AKHIR PERIODE RENSTRA OPD | REALISASI CAPAIAN RENJA OPD TAHUN 2022 | PRAKIRAAN CAPAIAN TARGET RENJA OPD TAHUN 2023 | CAPAIAN KINERJA DAN KERANGKA PENDANAAN | | | | | KELOMPOK SASARAN | PRAKIRAAN MAJU RENCANA TAHUN 2025 | | PERANGKAT DAERAH PENANGGUNG JAWAB | |
|----|-----------------|---|---|--|---|---|--|---------------------|---|---|-----------|--|--------------------------------------|---------------------|--------------------------------------|--|
| | | | | | | | TARGET 2024 | PAGU INDIKATIF (Rp) | LOKASI | SUMBER DANA | PRIORITAS | | TARGET | PAGU INDIKATIF (Rp) | | |
| | | | | | | | | | | | NASIONAL | | | | | DAERAH |
| 1 | 2 | 3 | 4 | 5 | 6 | 7 | 8 | 9 | 10 | 11 | 12 | 13 | 14 | 15 | 16 | 17 |
| | | | <i>Jumlah Laporan Penyediaan Jasa Peralatan dan Perlengkapan Kantor yang Disediakan</i> | | | | 12 Laporan | 9.000.000,00 | - Kab. Madiun, Semua Kecamatan, Semua Kel/Desa | PENDAPATAN ASLI DAERAH (PAD) | - | PP7 - Peningkatan Ke- tentraman, Ketertiban Umum dan peningkatan kualitas pelayanan publik bagi Masyarakat di Jawa Timur P.D.8 Penguatan stabilitas Keamanan dan Ketertiban Pada Seluruh Elemen Masyarakat Dalam Rangka Pilkada Serentak 2024 | - | 12 Laporan | 9.225.000,00 | SATUAN POLISI PAMONG PRAJA DAN PEMADAM KEBAKARAN |
| | 1.05.01.2.08.04 | Penyediaan Jasa Pelayanan Umum Kantor | | | | | | | | | | | | | | |
| | | | <i>Jumlah Laporan Penyediaan Jasa Pelayanan Umum Kantor yang Disediakan</i> | 12 Laporan | | | 12 Laporan | 921.809.993,00 | - Kab. Madiun, Semua Kecamatan, Semua Kel/Desa | DANA TRANSFER UMUM-DANA ALOKASI UMUM | - | PP7 - Peningkatan Ke- tentraman, Ketertiban Umum dan peningkatan kualitas pelayanan publik bagi Masyarakat di Jawa Timur P.D.8 Penguatan stabilitas Keamanan dan Ketertiban Pada Seluruh Elemen Masyarakat Dalam Rangka Pilkada Serentak 2024 | - | 12 Laporan | 944.855.242,83 | SATUAN POLISI PAMONG PRAJA DAN PEMADAM KEBAKARAN |

| NO | KODE | URUSAN / BIDANG URUSAN / PROGRAM / KEGIATAN / SUB KEGIATAN | INDIKATOR PROGRAM / KEGIATAN / SUB KEGIATAN | TARGET AKHIR PERIODE RENSTRA OPD | REALISASI CAPAIAN RENJA OPD TAHUN 2022 | PRAKIRAAN CAPAIAN TARGET RENJA OPD TAHUN 2023 | CAPAIAN KINERJA DAN KERANGKA PENDANAAN | | | | | | KELOMPOK SASARAN | PRAKIRAAN MAJU RENCANA TAHUN 2025 | | PERANGKAT DAERAH PENANGGUNG JAWAB |
|----|-----------------|---|--|----------------------------------|--|---|--|---------------------|--|---|-----------|--|------------------|-----------------------------------|---------------------|--|
| | | | | | | | TARGET 2024 | PAGU INDIKATIF (Rp) | LOKASI | SUMBER DANA | PRIORITAS | | | TARGET | PAGU INDIKATIF (Rp) | |
| | | | | | | | | | | | NASIONAL | DAERAH | | | | |
| 1 | 2 | 3 | 4 | 5 | 6 | 7 | 8 | 9 | 10 | 11 | 12 | 13 | 14 | 15 | 16 | 17 |
| | 1.05.01.2.09 | Pemeliharaan Barang Milik Daerah Penunjang Urusan Pemerintahan Daerah | Jumlah kendaraan perorangan dinas atau kendaraan dinas jabatan yang dipelihara dan dibayarkan pajaknya | 44 Unit | | | 44 Unit | 357.513.656,00 | | | - | PP7 - Peningkatan Ketertarikan, Ketertiban Umum dan peningkatan kualitas pelayanan publik bagi Masyarakat di Jawa Timur P.D.8 Penguatan stabilitas Keamanan dan Ketertiban Pada Seluruh Elemen Masyarakat Dalam Rangka Pilkada Serentak 2024 | - | 44 Unit | 366.451.497,40 | SATUAN POLISI PAMONG PRAJA DAN PEMADAM KEBAKARAN |
| | 1.05.01.2.09.01 | Penyediaan Jasa Pemeliharaan, Biaya Pemeliharaan, dan Pajak Kendaraan Perorangan Dinas atau Kendaraan Dinas Jabatan | | | | | | | | | | | | | | |
| | | | Jumlah Kendaraan Perorangan Dinas atau Kendaraan Dinas Jabatan yang Dipelihara dan dibayarkan Pajaknya | 18 Unit | | | 44 Unit | 357.513.656,00 | - Kab. Madiun, Semua Kecamatan, Semua Kel/Desa | PENDAPATAN BAGI HASIL, DANA TRANSFER UMUM-DANA ALOKASI UMUM, PENDAPATAN ASLI DAERAH (PAD), DANA TRANSFER UMUM-DANA BAGI HASIL | - | PP7 - Peningkatan Ketertarikan, Ketertiban Umum dan peningkatan kualitas pelayanan publik bagi Masyarakat di Jawa Timur P.D.8 Penguatan stabilitas Keamanan dan Ketertiban Pada Seluruh Elemen Masyarakat Dalam Rangka Pilkada Serentak 2024 | - | 44 Unit | 366.451.497,40 | SATUAN POLISI PAMONG PRAJA DAN PEMADAM KEBAKARAN |
| 2. | 1.05.02 | PROGRAM PENINGKATAN KETENTERAMAN DAN KETERTIBAN UMUM | Persentase kasus ketertarikan dan ketertiban umum yang diselesaikan sesuai ketentuan Persentase kasus pelanggaran perda dan perkara yang diselesaikan sesuai dengan ketentuan | 100 persen | | | 100 persen 100 persen | 3.573.580.750,00 | | | | | | 100 persen 100 persen | 3.678.903.270,00 | |

| NO | KODE | URUSAN / BIDANG URUSAN / PROGRAM / KEGIATAN / SUB KEGIATAN | INDIKATOR PROGRAM / KEGIATAN / SUB KEGIATAN | TARGET AKHIR PERIODE RENSTRA OPD | REALISASI CAPAIAN RENJA OPD TAHUN 2022 | PRAKIRAAN CAPAIAN TARGET RENJA OPD TAHUN 2023 | CAPAIAN KINERJA DAN KERANGKA PENDANAAN | | | | | | KELOMPOK SASARAN | PRAKIRAAN MAJU RENCANA TAHUN 2025 | | PERANGKAT DAERAH PENANGGUNG JAWAB |
|----|-----------------|---|---|--|---|---|--|---------------------|--|------------------------------------|-----------|--|---------------------|--------------------------------------|---------------------|--|
| | | | | | | | TARGET 2024 | PAGU INDIKATIF (Rp) | LOKASI | SUMBER DANA | PRIORITAS | | | TARGET | PAGU INDIKATIF (Rp) | |
| | | | | | | | | | | | NASIONAL | DAERAH | | | | |
| 1 | 2 | 3 | 4 | 5 | 6 | 7 | 8 | 9 | 10 | 11 | 12 | 13 | 14 | 15 | 16 | 17 |
| | 1.05.02.2.01 | Penanganan Gangguan Ketenteraman dan Ketertiban Umum dalam 1 (Satu) Daerah Kabupaten/Kota | <i>Jumlah Gangguan ketenteraman dan ketertiban umum yang ditindak lanjuti</i> | 10 Kasus | | | 25 Kasus | 1.305.580.750,00 | | | - | PP7 - Peningkatan Ketenteraman, Ketertiban Umum dan peningkatan kualitas pelayanan publik bagi Masyarakat di Jawa Timur P.D.8 Penguatan stabilitas Keamanan dan Ketertiban Pada Seluruh Elemen Masyarakat Dalam Rangka Pilkada Serentak 2024 | - | 25 Kasus | 1.354.203.270,00 | SATUAN POLISI PAMONG PRAJA DAN PEMADAM KEBAKARAN |
| | 1.05.02.2.01.01 | Pencegahan Gangguan Ketenteraman dan Ketertiban Umum Melalui Deteksi Dini dan Cegah Dini, Pembinaan dan Penyuluhan, Pelaksanaan Patroli, Pengamanan, dan Pengawasan | | | | | | | | | | | | | | |
| | | | <i>Jumlah Kasus Gangguan Ketenteraman dan Ketertiban Umum yang Dicegah Melalui Deteksi Dini dan Cegah Dini, Pembinaan dan Penyuluhan, Pelaksanaan Patroli, Pengamanan, dan Pengawasan</i> | 12 Kasus | | | 24 Kasus | 290.000.000,00 | - Kab. Madiun, Semua Kecamatan, Semua Kel/Desa | PENDAPATAN BAGI HASIL, PAJAK ROKOK | - | PP7 - Peningkatan Ketenteraman, Ketertiban Umum dan peningkatan kualitas pelayanan publik bagi Masyarakat di Jawa Timur P.D.8 Penguatan stabilitas Keamanan dan Ketertiban Pada Seluruh Elemen Masyarakat Dalam Rangka Pilkada Serentak 2024 | - | 24 Kasus | 297.250.000,00 | SATUAN POLISI PAMONG PRAJA DAN PEMADAM KEBAKARAN |
| | 1.05.02.2.01.02 | Penindakan Atas Gangguan Ketenteraman dan Ketertiban Umum berdasarkan Perda dan Perkada Melalui Penertiban dan Penanganan Unjuk Rasa dan Kerusuhan Massa | | | | | | | | | | | | | | |

| NO | KODE | URUSAN / BIDANG URUSAN / PROGRAM / KEGIATAN / SUB KEGIATAN | INDIKATOR PROGRAM / KEGIATAN / SUB KEGIATAN | TARGET AKHIR PERIODE RENSTRA OPD | REALISASI CAPAIAN RENJA OPD TAHUN 2022 | PRAKIRAAN CAPAIAN TARGET RENJA OPD TAHUN 2023 | CAPAIAN KINERJA DAN KERANGKA PENDANAAN | | | | | KELOMPOK SASARAN | PRAKIRAAN MAJU RENCANA TAHUN 2025 | | PERANGKAT DAERAH PENANGGUNG JAWAB | |
|----|-----------------|--|--|----------------------------------|--|---|--|---------------------|--|---|-----------|--|-----------------------------------|---------------------|-----------------------------------|--|
| | | | | | | | TARGET 2024 | PAGU INDIKATIF (Rp) | LOKASI | SUMBER DANA | PRIORITAS | | TARGET | PAGU INDIKATIF (Rp) | | |
| | | | | | | | | | | | NASIONAL | | | | | DAERAH |
| 1 | 2 | 3 | 4 | 5 | 6 | 7 | 8 | 9 | 10 | 11 | 12 | 13 | 14 | 15 | 16 | 17 |
| | | | <i>Jumlah Kasus Gangguan Ketenteraman dan Ketertiban Umum berdasarkan Perda dan Perkada Melalui Penertiban dan Penanganan Unjuk Rasa dan Kerusuhan Massa yang Dilakukan Penindakan</i> | 10 Kasus | | | 25 Kasus | 16.000.000,00 | - Kab. Madiun, Semua Kecamatan, Semua Kel/Desa | PAJAK ROKOK | - | PP7 - Peningkatan Ketenteraman, Ketertiban Umum dan peningkatan kualitas pelayanan publik bagi Masyarakat di Jawa Timur P.D.8 Penguatan stabilitas Keamanan dan Ketertiban Pada Seluruh Elemen Masyarakat Dalam Rangka Pilkada Serentak 2024 | - | 25 Kasus | 16.400.000,00 | SATUAN POLISI PAMONG PRAJA DAN PEMADAM KEBAKARAN |
| | 1.05.02.2.01.03 | Koordinasi Penyelenggaraan Ketenteraman dan Ketertiban Umum serta Perlindungan Masyarakat Tingkat Kabupaten/Kota | | | | | | | | | | | | | | |
| | | | <i>Jumlah Dokumen Hasil Pelaksanaan Koordinasi Penyelenggaraan Ketenteraman, Ketertiban Umum dan Perlindungan Masyarakat Tingkat Kabupaten/Kota</i> | 1 Dokumen | | | 1 Dokumen | 52.300.000,00 | - Kab. Madiun, Semua Kecamatan, Semua Kel/Desa | PAJAK ROKOK, PENDAPATAN BAGI HASIL | - | P.D.8 Penguatan stabilitas Keamanan dan Ketertiban Pada Seluruh Elemen Masyarakat Dalam Rangka Pilkada Serentak 2024 | - | 1 Dokumen | 64.890.770,00 | SATUAN POLISI PAMONG PRAJA DAN PEMADAM KEBAKARAN |
| | 1.05.02.2.01.04 | Pemberdayaan Perlindungan Masyarakat dalam rangka Ketenteraman dan Ketertiban Umum | | | | | | | | | | | | | | |
| | | | <i>Jumlah Dokumen yang Memuat Hasil Pemberdayaan Perlindungan Masyarakat dalam rangka Ketenteraman dan Ketertiban Umum</i> | 1 Dokumen | | | 1 Dokumen | 615.780.750,00 | - Kab. Madiun, Semua Kecamatan, Semua Kel/Desa | PAJAK ROKOK, LAIN-LAIN PENDAPATAN DAERAH YANG SAH | - | P.D.8 Penguatan stabilitas Keamanan dan Ketertiban Pada Seluruh Elemen Masyarakat Dalam Rangka Pilkada Serentak 2024 | - | 1 Dokumen | 635.875.000,00 | SATUAN POLISI PAMONG PRAJA DAN PEMADAM KEBAKARAN |
| | 1.05.02.2.01.05 | Peningkatan Kapasitas SDM Satuan Polisi Pamongpraja dan Satuan Perlindungan Masyarakat Termasuk dalam Pelaksanaan Tugas yang Bernuansa Hak Asasi Manusia | | | | | | | | | | | | | | |

| NO | KODE | URUSAN / BIDANG URUSAN / PROGRAM / KEGIATAN / SUB KEGIATAN | INDIKATOR PROGRAM / KEGIATAN / SUB KEGIATAN | TARGET AKHIR PERIODE RENSTRA OPD | REALISASI CAPAIAN RENJA OPD TAHUN 2022 | PRAKIRAAN CAPAIAN TARGET RENJA OPD TAHUN 2023 | CAPAIAN KINERJA DAN KERANGKA PENDANAAN | | | | | | KELOMPOK SASARAN | PRAKIRAAN MAJU RENCANA TAHUN 2025 | | PERANGKAT DAERAH PENANGGUNG JAWAB |
|----|-----------------|--|--|--|---|---|--|---------------------|--|-------------|-----------|---|---------------------|--------------------------------------|---------------------|--|
| | | | | | | | TARGET 2024 | PAGU INDIKATIF (Rp) | LOKASI | SUMBER DANA | PRIORITAS | | | TARGET | PAGU INDIKATIF (Rp) | |
| | | | | | | | | | | | NASIONAL | DAERAH | | | | |
| 1 | 2 | 3 | 4 | 5 | 6 | 7 | 8 | 9 | 10 | 11 | 12 | 13 | 14 | 15 | 16 | 17 |
| | | | <i>Jumlah SDM Satuan Polisi Pamongpraja dan Satuan Perlindungan Masyarakat yang Ditingkatkan Kapasitasnya</i> | 1590 Orang | | | 1600 Orang | 165.000.000,00 | - Kab. Madiun, Semua Kecamatan, Semua Kel/Desa | PAJAK ROKOK | - | PP7 - Peningkatan Ketentraman, Ketertiban Umum dan peningkatan kualitas pelayanan publik bagi Masyarakat di Jawa Timur P.D.8 Penguatan stabilitas Keamanan dan Ketertiban Pada Seluruh Elemen Masyarakat Dalam Rangka Pilkada Serentak 2024 | - | 1600 Orang | 169.125.000,00 | SATUAN POLISI PAMONG PRAJA DAN PEMADAM KEBAKARAN |
| | 1.05.02.2.01.06 | Kerja Sama antar Lembaga dan Kemitraan dalam Teknik Pencegahan dan Penanganan Gangguan Ketentraman dan Ketertiban Umum | | | | | | | | | | | | | | |
| | | | <i>Jumlah Dokumen Hasil Pelaksanaan Kerja Sama antar Lembaga dan Kemitraan dalam Teknik Pencegahan Kejahatan</i> | 1 Dokumen | | | 1 Dokumen | 100.000.000,00 | - Kab. Madiun, Semua Kecamatan, Semua Kel/Desa | PAJAK ROKOK | - | PP7 - Peningkatan Ketentraman, Ketertiban Umum dan peningkatan kualitas pelayanan publik bagi Masyarakat di Jawa Timur P.D.8 Penguatan stabilitas Keamanan dan Ketertiban Pada Seluruh Elemen Masyarakat Dalam Rangka Pilkada Serentak 2024 | - | 1 Dokumen | 102.500.000,00 | SATUAN POLISI PAMONG PRAJA DAN PEMADAM KEBAKARAN |
| | 1.05.02.2.01.07 | Pengadaan dan Pemeliharaan Sarana dan Prasarana Ketentraman dan Ketertiban Umum | | | | | | | | | | | | | | |

| NO | KODE | URUSAN / BIDANG URUSAN / PROGRAM / KEGIATAN / SUB KEGIATAN | INDIKATOR PROGRAM / KEGIATAN / SUB KEGIATAN | TARGET AKHIR PERIODE RENSTRA OPD | REALISASI CAPAIAN RENJA OPD TAHUN 2022 | PRAKIRAAN CAPAIAN TARGET RENJA OPD TAHUN 2023 | CAPAIAN KINERJA DAN KERANGKA PENDANAAN | | | | | KELOMPOK SASARAN | PRAKIRAAN MAJU RENCANA TAHUN 2025 | | PERANGKAT DAERAH PENANGGUNG JAWAB | |
|----|-----------------|---|---|--|---|---|--|---------------------|--|-------------|-----------|---|--------------------------------------|---------------------|--------------------------------------|--|
| | | | | | | | TARGET 2024 | PAGU INDIKATIF (Rp) | LOKASI | SUMBER DANA | PRIORITAS | | TARGET | PAGU INDIKATIF (Rp) | | |
| | | | | | | | | | | | NASIONAL | | | | | DAERAH |
| 1 | 2 | 3 | 4 | 5 | 6 | 7 | 8 | 9 | 10 | 11 | 12 | 13 | 14 | 15 | 16 | 17 |
| | | | <i>Jumlah Sarana dan Prasarana Ketenteraman dan Ketertiban Umum yang Tersedia</i> | 265 Unit | | | 253 Unit | 50.000.000,00 | - Kab. Madiun, Semua Kecamatan, Semua Kel/Desa | PAJAK ROKOK | - | PP7 - Peningkatan Ketentraman, Ketertiban Umum dan peningkatan kualitas pelayanan publik bagi Masyarakat di Jawa Timur P.D.8 Penguatan stabilitas Keamanan dan Ketertiban Pada Seluruh Elemen Masyarakat Dalam Rangka Pilkada Serentak 2024 | - | 253 Unit | 51.250.000,00 | SATUAN POLISI PAMONG PRAJA DAN PEMADAM KEBAKARAN |
| | 1.05.02.2.01.08 | Penyusunan SOP Ketertiban Umum dan Ketenteraman Masyarakat | | | | | | | | | | | | | | |
| | | | <i>Jumlah Dokumen SOP Ketertiban Umum dan Ketenteraman Masyarakat yang Telah Dibuat dan Dimutakhirkan</i> | 20 Dokumen | | | 10 Dokumen | 6.500.000,00 | - Kab. Madiun, Semua Kecamatan, Semua Kel/Desa | PAJAK ROKOK | - | PP7 - Peningkatan Ketentraman, Ketertiban Umum dan peningkatan kualitas pelayanan publik bagi Masyarakat di Jawa Timur P.D.8 Penguatan stabilitas Keamanan dan Ketertiban Pada Seluruh Elemen Masyarakat Dalam Rangka Pilkada Serentak 2024 | - | 10 Dokumen | 6.662.500,00 | SATUAN POLISI PAMONG PRAJA DAN PEMADAM KEBAKARAN |
| | 1.05.02.2.01.09 | Penyediaan Layanan dalam rangka Dampak Penegakan Peraturan Daerah dan Perkada | | | | | | | | | | | | | | |

| NO | KODE | URUSAN / BIDANG URUSAN / PROGRAM / KEGIATAN / SUB KEGIATAN | INDIKATOR PROGRAM / KEGIATAN / SUB KEGIATAN | TARGET AKHIR PERIODE RENSTRA OPD | REALISASI CAPAIAN RENJA OPD TAHUN 2022 | PRAKIRAAN CAPAIAN TARGET RENJA OPD TAHUN 2023 | CAPAIAN KINERJA DAN KERANGKA PENDANAAN | | | | | KELOMPOK SASARAN | PRAKIRAAN MAJU RENCANA TAHUN 2025 | | PERANGKAT DAERAH PENANGGUNG JAWAB | |
|----|-----------------|--|--|--|---|---|--|---------------------|--|------------------------------------|-----------|---|--------------------------------------|---------------------|--------------------------------------|--|
| | | | | | | | TARGET 2024 | PAGU INDIKATIF (Rp) | LOKASI | SUMBER DANA | PRIORITAS | | TARGET | PAGU INDIKATIF (Rp) | | |
| | | | | | | | | | | | NASIONAL | | | | | DAERAH |
| 1 | 2 | 3 | 4 | 5 | 6 | 7 | 8 | 9 | 10 | 11 | 12 | 13 | 14 | 15 | 16 | 17 |
| | | | <i>Jumlah Laporan Penyediaan Layanan Dampak Penegakan Perda dan Perkada yang Terlayani</i> | 0 Laporan | | | 10 Laporan | 10.000.000,00 | - Kab. Madiun, Semua Kecamatan, Semua Kel/Desa | DANA TRANSFER UMUM-DANA BAGI HASIL | - | P.D.8 Penguatan stabilitas Keamanan dan Ketertiban Pada Seluruh Elemen Masyarakat Dalam Rangka Pilkada Serentak 2024 | - | 10 Laporan | 10.250.000,00 | SATUAN POLISI PAMONG PRAJA DAN PEMADAM KEBAKARAN |
| | 1.05.02.2.02 | Penegakan Peraturan Daerah Kabupaten/Kota dan Peraturan Bupati/Wali Kota | <i>Jumlah Penegakan perda dan perbub sesuai ketentuan</i> | 15 Kasus | | | 25 Kasus | 2.206.000.000,00 | | | - | PP7 - Peningkatan Ke- tentraman, Ketertiban Umum dan peningkata n kualitas pelayanan publik bagi Masyarakat di Jawa Timur P.D.8 Penguatan stabilitas Keamanan dan Ketertiban Pada Seluruh Elemen Masyarakat Dalam Rangka Pilkada Serentak 2024 | - | 25 Kasus | 2.261.150.000,00 | SATUAN POLISI PAMONG PRAJA DAN PEMADAM KEBAKARAN |
| | 1.05.02.2.02.01 | Sosialisasi Penegakan Peraturan Daerah dan Peraturan Bupati/Wali Kota | | | | | | | | | | | | | | |

| NO | KODE | URUSAN / BIDANG URUSAN / PROGRAM / KEGIATAN / SUB KEGIATAN | INDIKATOR PROGRAM / KEGIATAN / SUB KEGIATAN | TARGET AKHIR PERIODE RENSTRA OPD | REALISASI CAPAIAN RENJA OPD TAHUN 2022 | PRAKIRAAN CAPAIAN TARGET RENJA OPD TAHUN 2023 | CAPAIAN KINERJA DAN KERANGKA PENDANAAN | | | | | KELOMPOK SASARAN | PRAKIRAAN MAJU RENCANA TAHUN 2025 | | PERANGKAT DAERAH PENANGGUNG JAWAB | |
|----|-----------------|--|---|--|---|---|--|---------------------|--|---|-----------|--|--------------------------------------|---------------------|--------------------------------------|--|
| | | | | | | | TARGET 2024 | PAGU INDIKATIF (Rp) | LOKASI | SUMBER DANA | PRIORITAS | | TARGET | PAGU INDIKATIF (Rp) | | |
| | | | | | | | | | | | NASIONAL | | | | | DAERAH |
| 1 | 2 | 3 | 4 | 5 | 6 | 7 | 8 | 9 | 10 | 11 | 12 | 13 | 14 | 15 | 16 | 17 |
| | | | <i>Jumlah Laporan Hasil Pelaksanaan Sosialisasi Penegakan Perda/Perkada kepada Masyarakat/Kelompok Masyarakat/Pelaku Usaha/</i> | 1 Laporan | | | 1 Laporan | 1.770.000.000,00 | - Kab. Madiun, Semua Kecamatan, Semua Kel/Desa | DBH CUKAI HASIL TEMBAKAU (CHT), PAJAK ROKOK | - | PP7 - Peningkatan Ke tentraman, Ketertiban Umum dan peningkatan kualitas pelayanan publik bagi Masyarakat di Jawa Timur P.D.8 Penguatan stabilitas Keamanan dan Ketertiban Pada Seluruh Elemen Masyarakat Dalam Rangka Pilkada Serentak 2024 | - | 1 Laporan | 1.814.250.000,00 | SATUAN POLISI PAMONG PRAJA DAN PEMADAM KEBAKARAN |
| | 1.05.02.2.02.02 | Pengawasan Atas Kepatuhan Terhadap Pelaksanaan Peraturan Daerah dan Peraturan Bupati/Wali Kota | | | | | | | | | | | | | | |
| | | | <i>Jumlah Laporan Hasil Pelaksanaan Pengawasan yang Dilakukan Terhadap Kepatuhan Terhadap Pelaksanaan Peraturan Daerah dan Peraturan Bupati/Wali Kota</i> | 1 Laporan | | | 1 Laporan | 186.000.000,00 | - Kab. Madiun, Semua Kecamatan, Semua Kel/Desa | PAJAK ROKOK | - | PP7 - Peningkatan Ke tentraman, Ketertiban Umum dan peningkatan kualitas pelayanan publik bagi Masyarakat di Jawa Timur P.D.8 Penguatan stabilitas Keamanan dan Ketertiban Pada Seluruh Elemen Masyarakat Dalam Rangka Pilkada Serentak 2024 | - | 1 Laporan | 190.650.000,00 | SATUAN POLISI PAMONG PRAJA DAN PEMADAM KEBAKARAN |
| | 1.05.02.2.02.03 | Penanganan Atas Pelanggaran Peraturan Daerah dan Peraturan Bupati/Wali Kota | | | | | | | | | | | | | | |

| NO | KODE | URUSAN / BIDANG URUSAN / PROGRAM / KEGIATAN / SUB KEGIATAN | INDIKATOR PROGRAM / KEGIATAN / SUB KEGIATAN | TARGET AKHIR PERIODE RENSTRA OPD | REALISASI CAPAIAN RENJA OPD TAHUN 2022 | PRAKIRAAN CAPAIAN TARGET RENJA OPD TAHUN 2023 | CAPAIAN KINERJA DAN KERANGKA PENDANAAN | | | | | | KELOMPOK SASARAN | PRAKIRAAN MAJU RENCANA TAHUN 2025 | | PERANGKAT DAERAH PENANGGUNG JAWAB |
|----|-----------------|---|---|----------------------------------|--|---|--|---------------------|--|---|-----------|---|------------------|-----------------------------------|---------------------|--|
| | | | | | | | TARGET 2024 | PAGU INDIKATIF (Rp) | LOKASI | SUMBER DANA | PRIORITAS | | | TARGET | PAGU INDIKATIF (Rp) | |
| | | | | | | | | | | | NASIONAL | DAERAH | | | | |
| 1 | 2 | 3 | 4 | 5 | 6 | 7 | 8 | 9 | 10 | 11 | 12 | 13 | 14 | 15 | 16 | 17 |
| | | | <i>Jumlah Laporan Pelaksanaan Penanganan Atas Pelanggaran Peraturan Daerah dan Peraturan Gubernur yang Dapat Ditangani Sesuai SOP</i> | 15 Laporan | | | 25 Laporan | 250.000.000,00 | - Kab. Madiun, Semua Kecamatan, Semua Kel/Desa | DBH CUKAI HASIL TEMBAKAU (CHT), PAJAK ROKOK | - | PP7 - Peningkatan Ketentraman, Ketertiban Umum dan peningkatan kualitas pelayanan publik bagi Masyarakat di Jawa Timur P.D.8 Penguatan stabilitas Keamanan dan Ketertiban Pada Seluruh Elemen Masyarakat Dalam Rangka Pilkada Serentak 2024 | - | 25 Laporan | 256.250.000,00 | SATUAN POLISI PAMONG PRAJA DAN PEMADAM KEBAKARAN |
| | 1.05.02.2.03 | Pembinaan Penyidik Pegawai Negeri Sipil (PPNS) Kabupaten/Kota | <i>Jumlah laporan hasil pelaksanaan Peningkatan Kapasitas Pejabat PPNS</i> | 4 Laporan | | | 2 Laporan | 62.000.000,00 | | | - | PP7 - Peningkatan Ketentraman, Ketertiban Umum dan peningkatan kualitas pelayanan publik bagi Masyarakat di Jawa Timur P.D.8 Penguatan stabilitas Keamanan dan Ketertiban Pada Seluruh Elemen Masyarakat Dalam Rangka Pilkada Serentak 2024 | - | 2 Laporan | 63.550.000,00 | SATUAN POLISI PAMONG PRAJA DAN PEMADAM KEBAKARAN |
| | 1.05.02.2.03.01 | Pengembangan Kapasitas dan Karier PPNS | | | | | | | | | | | | | | |

| NO | KODE | URUSAN / BIDANG URUSAN / PROGRAM / KEGIATAN / SUB KEGIATAN | INDIKATOR PROGRAM / KEGIATAN / SUB KEGIATAN | TARGET AKHIR PERIODE RENSTRA OPD | REALISASI CAPAIAN RENJA OPD TAHUN 2022 | PRAKIRAAN CAPAIAN TARGET RENJA OPD TAHUN 2023 | CAPAIAN KINERJA DAN KERANGKA PENDANAAN | | | | | KELOMPOK SASARAN | PRAKIRAAN MAJU RENCANA TAHUN 2025 | | PERANGKAT DAERAH PENANGGUNG JAWAB | |
|----|-----------------|---|--|----------------------------------|--|---|--|---------------------|--|-------------|-----------|--|-----------------------------------|--------------------------|-----------------------------------|--|
| | | | | | | | TARGET 2024 | PAGU INDIKATIF (Rp) | LOKASI | SUMBER DANA | PRIORITAS | | TARGET | PAGU INDIKATIF (Rp) | | |
| | | | | | | | | | | | NASIONAL | | | | | DAERAH |
| 1 | 2 | 3 | 4 | 5 | 6 | 7 | 8 | 9 | 10 | 11 | 12 | 13 | 14 | 15 | 16 | 17 |
| | | | <i>Jumlah Laporan Hasil Pelaksanaan Peningkatan Kapasitas Pejabat PPNS dalam Mendukung Penyelenggaraan Ketertiban Umum dan Ketenteraman Masyarakat serta Penegakan Perda dan Perkada</i> | 4 Laporan | | | 2 Laporan | 62.000.000,00 | - Kab. Madiun, Semua Kecamatan, Semua Kel/Desa | PAJAK ROKOK | - | PP7 - Peningkatan Ketertiban Umum dan peningkatan kualitas pelayanan publik bagi Masyarakat di Jawa Timur P.D.8 Penguatan stabilitas Keamanan dan Ketertiban Pada Seluruh Elemen Masyarakat Dalam Rangka Pilkada Serentak 2024 | - | 2 Laporan | 63.550.000,00 | SATUAN POLISI PAMONG PRAJA DAN PEMADAM KEBAKARAN |
| 3. | 1.05.04 | PROGRAM PENCEGAHAN, PENANGGULANGAN, PENYELAMATAN KEBAKARAN DAN PENYELAMATAN NON KEBAKARAN | <i>Persentase kasus kebakaran yang tertangani Persentase kasus Non Kebakaran yang tertangani</i> | 100 persen | | | 100 persen 100 persen | 5.042.417.600,00 | | | | | | 100 persen 100 persen | 5.168.478.040,00 | |
| | 1.05.04.2.01 | Pencegahan, Pengendalian, Pemadaman, Penyelamatan, dan Penanganan Bahan Berbahaya dan Beracun Kebakaran dalam Daerah Kabupaten/Kota | <i>Jumlah kegiatan pencegahan Kebakaran dan Non kebakaran sesuai dengan ketentuan</i> | 30 Kasus | | | 40 Kasus | 4.988.417.600,00 | | | - | PP7 - Peningkatan Ketertiban Umum dan peningkatan kualitas pelayanan publik bagi Masyarakat di Jawa Timur P.D.8 Penguatan stabilitas Keamanan dan Ketertiban Pada Seluruh Elemen Masyarakat Dalam Rangka Pilkada Serentak 2024 | - | 40 Kasus | 5.113.128.040,00 | SATUAN POLISI PAMONG PRAJA DAN PEMADAM KEBAKARAN |
| | 1.05.04.2.01.01 | Pencegahan Kebakaran dalam Daerah Kabupaten/Kota | | | | | | | | | | | | | | |

| NO | KODE | URUSAN / BIDANG URUSAN / PROGRAM / KEGIATAN / SUB KEGIATAN | INDIKATOR PROGRAM / KEGIATAN / SUB KEGIATAN | TARGET AKHIR PERIODE RENSTRA OPD | REALISASI CAPAIAN RENJA OPD TAHUN 2022 | PRAKIRAAN CAPAIAN TARGET RENJA OPD TAHUN 2023 | CAPAIAN KINERJA DAN KERANGKA PENDANAAN | | | | | KELOMPOK SASARAN | PRAKIRAAN MAJU RENCANA TAHUN 2025 | | PERANGKAT DAERAH PENANGGUNG JAWAB | |
|----|-----------------|---|--|--|---|---|--|---------------------|--|-------------|-----------|---|--------------------------------------|---------------------|--------------------------------------|--|
| | | | | | | | TARGET 2024 | PAGU INDIKATIF (Rp) | LOKASI | SUMBER DANA | PRIORITAS | | TARGET | PAGU INDIKATIF (Rp) | | |
| | | | | | | | | | | | NASIONAL | | | | | DAERAH |
| 1 | 2 | 3 | 4 | 5 | 6 | 7 | 8 | 9 | 10 | 11 | 12 | 13 | 14 | 15 | 16 | 17 |
| | | | <i>Jumlah Dokumen NSPM Pencegahan/Penanggulangan Kebakaran dalam Daerah Kabupaten/Kota Setiap Tahunnya</i> | 3 Dokumen | | | 3 Dokumen | 30.000.000,00 | - Kab. Madiun, Semua Kecamatan, Semua Kel/Desa | PAJAK ROKOK | - | PP7 - Peningkatan Ketentraman, Ketertiban Umum dan peningkatan kualitas pelayanan publik bagi Masyarakat di Jawa Timur P.D.8 Penguatan stabilitas Keamanan dan Ketertiban Pada Seluruh Elemen Masyarakat Dalam Rangka Pilkada Serentak 2024 | - | 3 Dokumen | 30.750.000,00 | SATUAN POLISI PAMONG PRAJA DAN PEMADAM KEBAKARAN |
| | 1.05.04.2.01.02 | Pemadaman dan Pengendalian Kebakaran dalam Daerah Kabupaten/Kota | | | | | | | | | | | | | | |
| | | | <i>Jumlah Laporan Hasil Pelaksanaan Kegiatan Kesiapsiagaan Petugas Piket dan Pemadaman Kebakaran dalam Daerah Kabupaten/Kota</i> | 30 Laporan | | | 45 Laporan | 210.000.000,00 | - Kab. Madiun, Semua Kecamatan, Semua Kel/Desa | PAJAK ROKOK | - | PP7 - Peningkatan Ketentraman, Ketertiban Umum dan peningkatan kualitas pelayanan publik bagi Masyarakat di Jawa Timur P.D.8 Penguatan stabilitas Keamanan dan Ketertiban Pada Seluruh Elemen Masyarakat Dalam Rangka Pilkada Serentak 2024 | - | 45 Laporan | 215.250.000,00 | SATUAN POLISI PAMONG PRAJA DAN PEMADAM KEBAKARAN |
| | 1.05.04.2.01.03 | Penyelamatan dan Evakuasi Korban Kebakaran dan Non Kebakaran | | | | | | | | | | | | | | |

| NO | KODE | URUSAN / BIDANG URUSAN / PROGRAM / KEGIATAN / SUB KEGIATAN | INDIKATOR PROGRAM / KEGIATAN / SUB KEGIATAN | TARGET AKHIR PERIODE RENSTRA OPD | REALISASI CAPAIAN RENJA OPD TAHUN 2022 | PRAKIRAAN CAPAIAN TARGET RENJA OPD TAHUN 2023 | CAPAIAN KINERJA DAN KERANGKA PENDANAAN | | | | | | KELOMPOK SASARAN | PRAKIRAAN MAJU RENCANA TAHUN 2025 | | PERANGKAT DAERAH PENANGGUNG JAWAB |
|----|-----------------|---|---|--|---|---|--|---------------------|--|---|-----------|---|---------------------|--------------------------------------|---------------------|--|
| | | | | | | | TARGET 2024 | PAGU INDIKATIF (Rp) | LOKASI | SUMBER DANA | PRIORITAS | | | TARGET | PAGU INDIKATIF (Rp) | |
| | | | | | | | | | | | NASIONAL | DAERAH | | | | |
| 1 | 2 | 3 | 4 | 5 | 6 | 7 | 8 | 9 | 10 | 11 | 12 | 13 | 14 | 15 | 16 | 17 |
| | | | <i>Jumlah Dokumen Hasil Pelaksanaan Kegiatan Kesiapsiagaan Petugas Piket dan Penyelamatan/Evakuasi Saat Penanggulangan Kebakaran dan Non Kebakaran</i> | 300 Dokumen | | | 250 Dokumen | 90.800.000,00 | - Kab. Madiun, Semua Kecamatan, Semua Kel/Desa | PAJAK ROKOK | - | PP7 - Peningkatan Ketentraman, Ketertiban Umum dan peningkatan kualitas pelayanan publik bagi Masyarakat di Jawa Timur P.D.8 Penguatan stabilitas Keamanan dan Ketertiban Pada Seluruh Elemen Masyarakat Dalam Rangka Pilkada Serentak 2024 | - | 250 Dokumen | 93.070.000,00 | SATUAN POLISI PAMONG PRAJA DAN PEMADAM KEBAKARAN |
| | 1.05.04.2.01.06 | Pengadaan Sarana dan Prasarana Pencegahan, Penanggulangan Kebakaran dan Alat Pelindung Diri | | | | | | | | | | | | | | |
| | | | <i>Jumlah Sarana dan Prasarana Untuk Pencegahan dan Penanggulangan Kebakaran dan Alat Pelindung Diri yang Sah dan Legal Sesuai Standar Teknis Terkait</i> | 50 Unit | | | 50 Unit | 4.632.617.600,00 | - Kab. Madiun, Semua Kecamatan, Semua Kel/Desa | DBH CUKAI HASIL TEMBAKAU (CHT), PAJAK ROKOK | - | PP7 - Peningkatan Ketentraman, Ketertiban Umum dan peningkatan kualitas pelayanan publik bagi Masyarakat di Jawa Timur P.D.8 Penguatan stabilitas Keamanan dan Ketertiban Pada Seluruh Elemen Masyarakat Dalam Rangka Pilkada Serentak 2024 | - | 50 Unit | 4.748.433.040,00 | SATUAN POLISI PAMONG PRAJA DAN PEMADAM KEBAKARAN |
| | 1.05.04.2.01.07 | Pembinaan Aparatur Pemadam Kebakaran | | | | | | | | | | | | | | |

| NO | KODE | URUSAN / BIDANG URUSAN / PROGRAM / KEGIATAN / SUB KEGIATAN | INDIKATOR PROGRAM / KEGIATAN / SUB KEGIATAN | TARGET AKHIR PERIODE RENSTRA OPD | REALISASI CAPAIAN RENJA OPD TAHUN 2022 | PRAKIRAAN CAPAIAN TARGET RENJA OPD TAHUN 2023 | CAPAIAN KINERJA DAN KERANGKA PENDANAAN | | | | | KELOMPOK SASARAN | PRAKIRAAN MAJU RENCANA TAHUN 2025 | | PERANGKAT DAERAH PENANGGUNG JAWAB | |
|----|-----------------|---|---|--|---|---|--|---------------------|--|-------------|-----------|---|--------------------------------------|---------------------|--------------------------------------|--|
| | | | | | | | TARGET 2024 | PAGU INDIKATIF (Rp) | LOKASI | SUMBER DANA | PRIORITAS | | TARGET | PAGU INDIKATIF (Rp) | | |
| | | | | | | | | | | | NASIONAL | | | | | DAERAH |
| 1 | 2 | 3 | 4 | 5 | 6 | 7 | 8 | 9 | 10 | 11 | 12 | 13 | 14 | 15 | 16 | 17 |
| | | | <i>Jumlah Aparatur Pemadam Kebakaran yang Memiliki Sertifikasi Keterampilan Teknis dan Analis Dalam Pencegahan dan Penanggulangan Kebakaran</i> | 4 Orang | | | 4 Orang | 25.000.000,00 | - Kab. Madiun, Semua Kecamatan, Semua Kel/Desa | PAJAK ROKOK | - | PP7 - Peningkatan Ketentraman, Ketertiban Umum dan peningkatan kualitas pelayanan publik bagi Masyarakat di Jawa Timur P.D.8 Penguatan stabilitas Keamanan dan Ketertiban Pada Seluruh Elemen Masyarakat Dalam Rangka Pilkada Serentak 2024 | - | 4 Orang | 25.625.000,00 | SATUAN POLISI PAMONG PRAJA DAN PEMADAM KEBAKARAN |
| | 1.05.04.2.04 | Pemberdayaan Masyarakat dalam Pencegahan Kebakaran | <i>Jumlah laporan hasil pembentukan dan pembinaan relawan pemadam kebakaran Kebakaran</i> | 1 Laporan | | | 1 Laporan | 24.000.000,00 | | | - | PP7 - Peningkatan Ketentraman, Ketertiban Umum dan peningkatan kualitas pelayanan publik bagi Masyarakat di Jawa Timur P.D.8 Penguatan stabilitas Keamanan dan Ketertiban Pada Seluruh Elemen Masyarakat Dalam Rangka Pilkada Serentak 2024 | - | 1 Laporan | 24.600.000,00 | SATUAN POLISI PAMONG PRAJA DAN PEMADAM KEBAKARAN |
| | 1.05.04.2.04.02 | Pembentukan dan Pembinaan Relawan Pemadam Kebakaran | | | | | | | | | | | | | | |

| NO | KODE | URUSAN / BIDANG URUSAN / PROGRAM / KEGIATAN / SUB KEGIATAN | INDIKATOR PROGRAM / KEGIATAN / SUB KEGIATAN | TARGET AKHIR PERIODE RENSTRA OPD | REALISASI CAPAIAN RENJA OPD TAHUN 2022 | PRAKIRAAN CAPAIAN TARGET RENJA OPD TAHUN 2023 | CAPAIAN KINERJA DAN KERANGKA PENDANAAN | | | | | KELOMPOK SASARAN | PRAKIRAAN MAJU RENCANA TAHUN 2025 | | PERANGKAT DAERAH PENANGGUNG JAWAB | |
|----|-----------------|---|---|--|---|---|--|---------------------|--|-------------|-----------|---|--------------------------------------|---------------------|--------------------------------------|--|
| | | | | | | | TARGET 2024 | PAGU INDIKATIF (Rp) | LOKASI | SUMBER DANA | PRIORITAS | | TARGET | PAGU INDIKATIF (Rp) | | |
| | | | | | | | | | | | NASIONAL | | | | | DAERAH |
| 1 | 2 | 3 | 4 | 5 | 6 | 7 | 8 | 9 | 10 | 11 | 12 | 13 | 14 | 15 | 16 | 17 |
| | | | <i>Jumlah Desa/Kelurahan yang Terbangun dan Terbina Relawan Pemadam Kebakaran pada Lingkup Sistem Ketahanan Kebakaran Lingkungan (SKKL) Setiap Tahunnya</i> | 1 Desa/Kelurahan | | | 1 Desa/Kelurahan | 24.000.000,00 | - Kab. Madiun, Semua Kecamatan, Semua Kel/Desa | PAJAK ROKOK | - | PP7 - Peningkatan Ketentraman, Ketertiban Umum dan peningkatan kualitas pelayanan publik bagi Masyarakat di Jawa Timur P.D.8 Penguatan stabilitas Keamanan dan Ketertiban Pada Seluruh Elemen Masyarakat Dalam Rangka Pilkada Serentak 2024 | - | 1 Desa/Kelurahan | 24.600.000,00 | SATUAN POLISI PAMONG PRAJA DAN PEMADAM KEBAKARAN |
| | 1.05.04.2.05 | Penyelenggaraan Operasi Pencarian dan Pertolongan Terhadap Kondisi Membahayakan Manusia | <i>Jumlah Laporan Hasil Penyelenggaraan Operasi Penyelamatan yang Mengancam Keselamatan Manusia</i> | 250 Laporan | | | 250 Laporan | 30.000.000,00 | | | - | PP7 - Peningkatan Ketentraman, Ketertiban Umum dan peningkatan kualitas pelayanan publik bagi Masyarakat di Jawa Timur P.D.8 Penguatan stabilitas Keamanan dan Ketertiban Pada Seluruh Elemen Masyarakat Dalam Rangka Pilkada Serentak 2024 | - | 250 Laporan | 30.750.000,00 | SATUAN POLISI PAMONG PRAJA DAN PEMADAM KEBAKARAN |
| | 1.05.04.2.05.01 | Penyelenggaraan Operasi Pencarian dan Pertolongan pada Peristiwa yang Menimpa, Membahayakan, dan/atau Mengancam Keselamatan Manusia | | | | | | | | | | | | | | |

| NO | KODE | URUSAN / BIDANG URUSAN / PROGRAM / KEGIATAN / SUB KEGIATAN | INDIKATOR PROGRAM / KEGIATAN / SUB KEGIATAN | TARGET AKHIR PERIODE RENSTRA OPD | REALISASI CAPAIAN RENJA OPD TAHUN 2022 | PRAKIRAAN CAPAIAN TARGET RENJA OPD TAHUN 2023 | CAPAIAN KINERJA DAN KERANGKA PENDANAAN | | | | | KELOMPOK SASARAN | PRAKIRAAN MAJU RENCANA TAHUN 2025 | | PERANGKAT DAERAH PENANGGUNG JAWAB | |
|--------------------|------|---|---|--|---|---|--|--------------------------|--|-------------|-----------|---|--------------------------------------|---------------------|--------------------------------------|--|
| | | | | | | | TARGET 2024 | PAGU INDIKATIF (Rp) | LOKASI | SUMBER DANA | PRIORITAS | | TARGET | PAGU INDIKATIF (Rp) | | |
| | | | | | | | | | | | NASIONAL | | | | | DAERAH |
| 1 | 2 | 3 | 4 | 5 | 6 | 7 | 8 | 9 | 10 | 11 | 12 | 13 | 14 | 15 | 16 | 17 |
| | | | <i>Jumlah Laporan Hasil Penyelenggaraan Operasi Penyelamatan yang Mengancam Keselamatan Manusia</i> | 250 Laporan | | | 250 Laporan | 30.000.000,00 | - Kab. Madiun, Semua Kecamatan, Semua Kel/Desa | PAJAK ROKOK | - | PP7 - Peningkatan Ketentraman, Ketertiban Umum dan peningkatan kualitas pelayanan publik bagi Masyarakat di Jawa Timur P.D.8 Penguatan stabilitas Keamanan dan Ketertiban Pada Seluruh Elemen Masyarakat Dalam Rangka Pilkada Serentak 2024 | - | 250 Laporan | 30.750.000,00 | SATUAN POLISI PAMONG PRAJA DAN PEMADAM KEBAKARAN |
| J U M L A H | | | | | | | | 16.041.573.827,00 | | | | | | | 16.458.596.172,23 | |

**RENCANA KERJA ORGANISASI PERANGKAT DAERAH (RENJA OPD)
DINAS SOSIAL KAB. MADIUN
TAHUN 2024**

| NO | KODE | URUSAN / BIDANG URUSAN / PROGRAM / KEGIATAN / SUB KEGIATAN | INDIKATOR PROGRAM / KEGIATAN / SUB KEGIATAN | TARGET AKHIR PERIODE RENSTRA OPD | REALISASI CAPAIAN RENJA OPD TAHUN 2022 | PRAKIRAAN CAPAIAN TARGET RENJA OPD TAHUN 2023 | CAPAIAN KINERJA DAN KERANGKA PENDANAAN | | | | | | KELOMPOK SASARAN | PRAKIRAAN MAJU RENCANA TAHUN 2025 | | PERANGKAT DAERAH PENANGGUNG JAWAB |
|----|-----------------|---|---|--|---|---|--|--------------------------|--------|---|-----------|--------|---------------------|--------------------------------------|--------------------------|--------------------------------------|
| | | | | | | | TARGET 2024 | PAGU INDIKATIF (Rp) | LOKASI | SUMBER DANA | PRIORITAS | | | TARGET | PAGU INDIKATIF (Rp) | |
| | | | | | | | | | | | NASIONAL | DAERAH | | | | |
| 1 | 2 | 3 | 4 | 5 | 6 | 7 | 8 | 9 | 10 | 11 | 12 | 13 | 14 | 15 | 16 | 17 |
| | | DINAS SOSIAL | | | | | | 15.685.327.611,00 | | | | | | | 15.852.171.701,00 | |
| | 1 | URUSAN PEMERINTAHAN WAJIB YANG BERKAITAN DENGAN PELAYANAN DASAR | | | | | | 15.685.327.611,00 | | | | | | | 15.852.171.701,00 | |
| | 1.06 | URUSAN PEMERINTAHAN BIDANG SOSIAL | | | | | | 15.685.327.611,00 | | | | | | | 15.852.171.701,00 | |
| 1. | 1.06.01 | PROGRAM PENUNJANG URUSAN PEMERINTAHAN DAERAH KABUPATEN/KOTA | <i>Kepuasan ASN terhadap pelayanan kesekretariatan Perangkat Daerah Nilai SAKIP Perangkat Daerah</i> | 80 persen | | | 80 persen 80 nilai | 5.339.527.620,00 | | | | | | 80 persen 80 nilai | 5.673.071.414,00 | |
| | 1.06.01.2.01 | Perencanaan, Pengganaan, dan Evaluasi Kinerja Perangkat Daerah | <i>Prosentase Dokumen Perencanaan, Pengganaan dan Evaluasi Kinerja Perangkat Daerah yang Disusun Sesuai Peraturan yang Berlaku</i> | 100 % | | | 100 % | 120.000.000,00 | | | - | - | - | 100 % | 120.000.000,00 | DINAS SOSIAL |
| | 1.06.01.2.01.01 | Penyusunan Dokumen Perencanaan Perangkat Daerah | | | | | | | | | | | | | | |
| | | | <i>Jumlah Dokumen Perencanaan Perangkat Daerah</i> | | | | 1 Dokumen | 100.000.000,00 | - | DANA TRANSFER UMUM-DANA BAGI HASIL | - | - | - | 1 Dokumen | 100.000.000,00 | DINAS SOSIAL |
| | 1.06.01.2.01.06 | Koordinasi dan Penyusunan Laporan Capaian Kinerja dan Ikhtisar Realisasi Kinerja SKPD | | | | | | | | | | | | | | |
| | | | <i>Jumlah Laporan Capaian Kinerja dan Ikhtisar Realisasi Kinerja SKPD dan Laporan Hasil Koordinasi Penyusunan Laporan Capaian Kinerja dan Ikhtisar Realisasi Kinerja SKPD</i> | | | | 20 Laporan | 20.000.000,00 | - | DANA TRANSFER UMUM-DANA ALOKASI UMUM | - | - | - | 20 Laporan | 20.000.000,00 | DINAS SOSIAL |
| | 1.06.01.2.02 | Administrasi Keuangan Perangkat Daerah | <i>Prosentase Dokumen Administrasi Keuangan Perangkat Daerah yang Terpenuhi</i> | 96,08 % | | | 96,08 % | 3.389.527.620,00 | | | - | - | - | 96,08 % | 3.653.771.414,00 | DINAS SOSIAL |
| | 1.06.01.2.02.01 | Penyediaan Gaji dan Tunjangan ASN | | | | | | | | | | | | | | |
| | | | <i>Jumlah Orang yang Menerima Gaji dan Tunjangan ASN</i> | 35 Orang/bulan | | | 30 Orang/bulan | 3.389.527.620,00 | - | DANA TRANSFER UMUM-DANA ALOKASI UMUM | - | - | - | 30 Orang/bulan | 3.653.771.414,00 | DINAS SOSIAL |
| | 1.06.01.2.06 | Administrasi Umum Perangkat Daerah | <i>Prosentase Layanan Administrasi Umum Perangkat Daerah yang Dilaksanakan</i> | 99,06 % | | | 99,06 % | 518.960.000,00 | | | - | - | - | 99,06 % | 538.960.000,00 | DINAS SOSIAL |
| | 1.06.01.2.06.01 | Penyediaan Komponen Instalasi Listrik/Penerangan Bangunan Kantor | | | | | | | | | | | | | | |

| NO | KODE | URUSAN / BIDANG URUSAN / PROGRAM / KEGIATAN / SUB KEGIATAN | INDIKATOR PROGRAM / KEGIATAN / SUB KEGIATAN | TARGET AKHIR PERIODE RENSTRA OPD | REALISASI CAPAIAN RENJA OPD TAHUN 2022 | PRAKIRAAN CAPAIAN TARGET RENJA OPD TAHUN 2023 | CAPAIAN KINERJA DAN KERANGKA PENDANAAN | | | | | | KELOMPOK SASARAN | PRAKIRAAN MAJU RENCANA TAHUN 2025 | | PERANGKAT DAERAH PENANGGUNG JAWAB |
|----|-----------------|--|---|----------------------------------|--|---|--|---------------------|--------|--|-----------|--------|------------------|-----------------------------------|---------------------|-----------------------------------|
| | | | | | | | TARGET 2024 | PAGU INDIKATIF (Rp) | LOKASI | SUMBER DANA | PRIORITAS | | | TARGET | PAGU INDIKATIF (Rp) | |
| | | | | | | | | | | | NASIONAL | DAERAH | | | | |
| 1 | 2 | 3 | 4 | 5 | 6 | 7 | 8 | 9 | 10 | 11 | 12 | 13 | 14 | 15 | 16 | 17 |
| | | | <i>Jumlah Paket Komponen Instalasi Listrik/Penerangan Bangunan Kantor yang Disediakan</i> | 1 Paket | | | 4 Paket | 5.000.000,00 | - | DANA TRANSFER UMUM-DANA ALOKASI UMUM | - | - | - | 4 Paket | 5.000.000,00 | DINAS SOSIAL |
| | 1.06.01.2.06.02 | Penyediaan Peralatan dan Perlengkapan Kantor | | | | | | | | | | | | | | |
| | | | <i>Jumlah Paket Peralatan dan Perlengkapan Kantor yang Disediakan</i> | 6 Paket | | | 4 Paket | 45.000.000,00 | - | DANA TRANSFER UMUM-DANA BAGI HASIL | - | - | - | 4 Paket | 45.000.000,00 | DINAS SOSIAL |
| | 1.06.01.2.06.03 | Penyediaan Peralatan Rumah Tangga | | | | | | | | | | | | | | |
| | | | <i>Jumlah Paket Peralatan Rumah Tangga yang Disediakan</i> | 1 Paket | | | 4 Paket | 10.000.000,00 | - | DANA TRANSFER UMUM-DANA ALOKASI UMUM, DANA TRANSFER UMUM-DANA BAGI HASIL | - | - | - | 4 Paket | 10.000.000,00 | DINAS SOSIAL |
| | 1.06.01.2.06.05 | Penyediaan Barang Cetak dan Penggandaan | | | | | | | | | | | | | | |
| | | | <i>Jumlah Paket Barang Cetak dan Penggandaan yang Disediakan</i> | 1 Paket | | | 4 Paket | 15.000.000,00 | - | DANA TRANSFER UMUM-DANA BAGI HASIL, DANA TRANSFER UMUM-DANA ALOKASI UMUM | - | - | - | 4 Paket | 15.000.000,00 | DINAS SOSIAL |
| | 1.06.01.2.06.06 | Penyediaan Bahan Bacaan dan Peraturan Perundang-undangan | | | | | | | | | | | | | | |
| | | | <i>Jumlah Dokumen Bahan Bacaan dan Peraturan Perundang-Undangan yang Disediakan</i> | 12 Dokumen | | | 1 Dokumen | 8.960.000,00 | - | DANA TRANSFER UMUM-DANA ALOKASI UMUM | - | - | - | 1 Dokumen | 8.960.000,00 | DINAS SOSIAL |
| | 1.06.01.2.06.08 | Fasilitasi Kunjungan Tamu | | | | | | | | | | | | | | |
| | | | <i>Jumlah Laporan Fasilitasi Kunjungan Tamu</i> | 12 Laporan | | | 1 Laporan | 0,00 | - | DANA TRANSFER UMUM-DANA ALOKASI UMUM | - | - | - | 1 Laporan | 20.000.000,00 | DINAS SOSIAL |
| | 1.06.01.2.06.09 | Penyelenggaraan Rapat Koordinasi dan Konsultasi SKPD | | | | | | | | | | | | | | |
| | | | <i>Jumlah Laporan Penyelenggaraan Rapat Koordinasi dan Konsultasi SKPD</i> | 100 Laporan | | | 5 Laporan | 270.000.000,00 | - | DANA TRANSFER UMUM-DANA BAGI HASIL, DANA TRANSFER UMUM-DANA ALOKASI UMUM | - | - | - | 5 Laporan | 270.000.000,00 | DINAS SOSIAL |
| | 1.06.01.2.06.10 | Penatausahaan Arsip Dinamis pada SKPD | | | | | | | | | | | | | | |
| | | | <i>Jumlah Dokumen Penatausahaan Arsip Dinamis pada SKPD</i> | 10 Dokumen | | | 1 Dokumen | 15.000.000,00 | - | DANA TRANSFER UMUM-DANA ALOKASI UMUM | - | - | - | 1 Dokumen | 15.000.000,00 | DINAS SOSIAL |

| NO | KODE | URUSAN / BIDANG URUSAN / PROGRAM / KEGIATAN / SUB KEGIATAN | INDIKATOR PROGRAM / KEGIATAN / SUB KEGIATAN | TARGET AKHIR PERIODE RENSTRA OPD | REALISASI CAPAIAN RENJA OPD TAHUN 2022 | PRAKIRAAN CAPAIAN TARGET RENJA OPD TAHUN 2023 | CAPAIAN KINERJA DAN KERANGKA PENDANAAN | | | | | | KELOMPOK SASARAN | PRAKIRAAN MAJU RENCANA TAHUN 2025 | | PERANGKAT DAERAH PENANGGUNG JAWAB |
|----|-----------------|--|---|--|---|---|--|---------------------|--------|--|-----------|--------|---------------------|--------------------------------------|---------------------|--------------------------------------|
| | | | | | | | TARGET 2024 | PAGU INDIKATIF (Rp) | LOKASI | SUMBER DANA | PRIORITAS | | | TARGET | PAGU INDIKATIF (Rp) | |
| | | | | | | | | | | | NASIONAL | DAERAH | | | | |
| 1 | 2 | 3 | 4 | 5 | 6 | 7 | 8 | 9 | 10 | 11 | 12 | 13 | 14 | 15 | 16 | 17 |
| | 1.06.01.2.06.11 | Dukungan Pelaksanaan Sistem Pemerintahan Berbasis Elektronik pada SKPD | | | | | | | | | | | | | | |
| | | | <i>Jumlah Dokumen Dukungan Pelaksanaan Sistem Pemerintahan Berbasis Elektronik pada SKPD</i> | 1 Dokumen | | | 1 Dokumen | 150.000.000,00 | - | DANA TRANSFER UMUM-DANA ALOKASI UMUM | - | - | - | 1 Dokumen | 150.000.000,00 | DINAS SOSIAL |
| | 1.06.01.2.07 | Pengadaan Barang Milik Daerah Penunjang Urusan Pemerintah Daerah | <i>Prosentase Kebutuhan Sarana Prasarana baru yang tercukupi</i> | 99,67 % | | | 99,67 % | 300.000.000,00 | | | - | - | - | 99,67 % | 300.000.000,00 | DINAS SOSIAL |
| | 1.06.01.2.07.05 | Pengadaan Mebel | | | | | | | | | | | | | | |
| | | | <i>Jumlah Paket Mebel yang Disediakan</i> | 1 Unit | | | 4 Unit | 58.085.967,00 | - | DANA TRANSFER UMUM-DANA BAGI HASIL | - | - | - | 4 Unit | 58.085.967,00 | DINAS SOSIAL |
| | 1.06.01.2.07.06 | Pengadaan Peralatan dan Mesin Lainnya | | | | | | | | | | | | | | |
| | | | <i>Jumlah Unit Peralatan dan Mesin Lainnya yang Disediakan</i> | | | | 5 Unit | 213.763.545,00 | - | DANA TRANSFER UMUM-DANA BAGI HASIL, DANA TRANSFER UMUM-DANA ALOKASI UMUM | - | - | - | 5 Unit | 213.763.545,00 | DINAS SOSIAL |
| | 1.06.01.2.07.10 | Pengadaan Sarana dan Prasarana Gedung Kantor atau Bangunan Lainnya | | | | | | | | | | | | | | |
| | | | <i>Jumlah Unit Sarana dan Prasarana Gedung Kantor atau Bangunan Lainnya yang Disediakan</i> | | | | 2 Unit | 28.150.488,00 | - | DANA TRANSFER UMUM-DANA BAGI HASIL | - | - | - | 2 Unit | 28.150.488,00 | DINAS SOSIAL |
| | 1.06.01.2.08 | Penyediaan Jasa Penunjang Urusan Pemerintahan Daerah | <i>Prosentase Jasa Penunjang Urusan Pemerintah Daerah yang Disediakan</i> | 98,93 % | | | 98,93 % | 601.000.000,00 | | | - | - | - | 98,93 % | 600.300.000,00 | DINAS SOSIAL |
| | 1.06.01.2.08.01 | Penyediaan Jasa Surat Menyurat | | | | | | | | | | | | | | |
| | | | <i>Jumlah Laporan Penyediaan Jasa Surat Menyurat</i> | 8 Laporan | | | 1 Laporan | 1.000.000,00 | - | DANA TRANSFER UMUM-DANA ALOKASI UMUM | - | - | - | 1 Laporan | 300.000,00 | DINAS SOSIAL |
| | 1.06.01.2.08.02 | Penyediaan Jasa Komunikasi, Sumber Daya Air dan Listrik | | | | | | | | | | | | | | |
| | | | <i>Jumlah Laporan Penyediaan Jasa Komunikasi, Sumber Daya Air dan Listrik yang Disediakan</i> | 12 Laporan | | | 4 Laporan | 75.000.000,00 | - | DANA TRANSFER UMUM-DANA ALOKASI UMUM, DANA TRANSFER UMUM-DANA BAGI HASIL | - | - | - | 4 Laporan | 75.000.000,00 | DINAS SOSIAL |
| | 1.06.01.2.08.04 | Penyediaan Jasa Pelayanan Umum Kantor | | | | | | | | | | | | | | |

| NO | KODE | URUSAN / BIDANG URUSAN / PROGRAM / KEGIATAN / SUB KEGIATAN | INDIKATOR PROGRAM / KEGIATAN / SUB KEGIATAN | TARGET AKHIR PERIODE RENSTRA OPD | REALISASI CAPAIAN RENJA OPD TAHUN 2022 | PRAKIRAAN CAPAIAN TARGET RENJA OPD TAHUN 2023 | CAPAIAN KINERJA DAN KERANGKA PENDANAAN | | | | | | KELOMPOK SASARAN | PRAKIRAAN MAJU RENCANA TAHUN 2025 | | PERANGKAT DAERAH PENANGGUNG JAWAB |
|----|-----------------|---|---|--|---|---|--|-----------------------|--------|---|-----------|--------|---------------------|--------------------------------------|-----------------------|--------------------------------------|
| | | | | | | | TARGET 2024 | PAGU INDIKATIF (Rp) | LOKASI | SUMBER DANA | PRIORITAS | | | TARGET | PAGU INDIKATIF (Rp) | |
| | | | | | | | | | | | NASIONAL | DAERAH | | | | |
| 1 | 2 | 3 | 4 | 5 | 6 | 7 | 8 | 9 | 10 | 11 | 12 | 13 | 14 | 15 | 16 | 17 |
| | | | <i>Jumlah Laporan Penyediaan Jasa Pelayanan Umum Kantor yang Disediakan</i> | 12 Laporan | | | 1 Laporan Laporan | 525.000.000,00 | - | DANA TRANSFER UMUM-DANA BAGI HASIL, DANA TRANSFER UMUM-DANA ALOKASI UMUM | - | - | - | 1 Laporan Laporan | 525.000.000,00 | DINAS SOSIAL |
| | 1.06.01.2.09 | Pemeliharaan Barang Milik Daerah Penunjang Urusan Pemerintahan Daerah | <i>Prosentase Barang Milik Daerah Penunjang Urusan Pemerintahan Daerah yang Terpelihara</i> | 99,67 % | | | 99,67 % | 410.040.000,00 | | | - | - | - | 99,67 % | 460.040.000,00 | DINAS SOSIAL |
| | 1.06.01.2.09.02 | Penyediaan Jasa Pemeliharaan, Biaya Pemeliharaan, Pajak dan Perizinan Kendaraan Dinas Operasional atau Lapangan | | | | | | | | | | | | | | |
| | | | <i>Jumlah Kendaraan Dinas Operasional atau Lapangan yang Dipelihara dan dibayarkan Pajak dan Perizinannya</i> | 16 Unit | | | 5 Unit | 300.000.000,00 | - | DANA TRANSFER UMUM-DANA BAGI HASIL, DANA TRANSFER UMUM-DANA ALOKASI UMUM | - | - | - | 5 Unit | 350.000.000,00 | DINAS SOSIAL |
| | 1.06.01.2.09.05 | Pemeliharaan Mebel | | | | | | | | | | | | | | |
| | | | <i>Jumlah Mebel yang Dipelihara</i> | 35 Unit | | | 1 Unit | 10.000.000,00 | - | DANA TRANSFER UMUM-DANA ALOKASI UMUM | - | - | - | 1 Unit | 10.000.000,00 | DINAS SOSIAL |
| | 1.06.01.2.09.06 | Pemeliharaan Peralatan dan Mesin Lainnya | | | | | | | | | | | | | | |
| | | | <i>Jumlah Peralatan dan Mesin Lainnya yang Dipelihara</i> | 10 Unit | | | 5 Unit | 20.000.000,00 | - | DANA TRANSFER UMUM-DANA ALOKASI UMUM | - | - | - | 5 Unit | 20.000.000,00 | DINAS SOSIAL |
| | 1.06.01.2.09.09 | Pemeliharaan/Rehabilitasi Gedung Kantor dan Bangunan Lainnya | | | | | | | | | | | | | | |
| | | | <i>Jumlah Gedung Kantor dan Bangunan Lainnya yang Dipelihara/Direhabilitasi</i> | 1 Unit | | | 1 Unit | 80.040.000,00 | - | DANA TRANSFER UMUM-DANA ALOKASI UMUM | - | - | - | 1 Unit | 80.040.000,00 | DINAS SOSIAL |
| 2. | 1.06.02 | PROGRAM PEMBERDAYAAN SOSIAL | <i>Persentase Kelompok Masyarakat Miskin PPKS Kewenangan Pemberdayaan Sosial yang Dibina dan Diberdayakan Persentase PSKS yang Dibina dan Diberdayakan</i> | 38 persen | | | 20 persen 34 persen | 918.014.638,00 | | | | | | 20 persen 34 persen | 751.314.934,00 | |
| | 1.06.02.2.01 | Pemberdayaan Sosial Komunitas Adat Terpencil (KAT) | <i>Prosentase Fakir Miskin PPKS Kewenangan Pemberdayaan Sosial dan KUBE yang Diberdayakan</i> | 100 % | | | 100 % | 135.852.934,00 | | | - | - | - | 100 % | 135.852.934,00 | DINAS SOSIAL |
| | 1.06.02.2.01.01 | Fasilitasi Pemberdayaan Sosial KAT | | | | | | | | | | | | | | |
| | | | <i>Jumlah Keluarga pada KAT yang Mendapatkan Fasilitas Pemberdayaan Sosial Kewenangan Kabupaten/Kota</i> | 70 Keluarga | | | 50 Keluarga | 135.852.934,00 | - | PENDAPATAN ASLI DAERAH (PAD) | - | - | - | 50 Keluarga | 135.852.934,00 | DINAS SOSIAL |

| NO | KODE | URUSAN / BIDANG URUSAN / PROGRAM / KEGIATAN / SUB KEGIATAN | INDIKATOR PROGRAM / KEGIATAN / SUB KEGIATAN | TARGET AKHIR PERIODE RENSTRA OPD | REALISASI CAPAIAN RENJA OPD TAHUN 2022 | PRAKIRAAN CAPAIAN TARGET RENJA OPD TAHUN 2023 | CAPAIAN KINERJA DAN KERANGKA PENDANAAN | | | | | KELOMPOK SASARAN | PRAKIRAAN MAJU RENCANA TAHUN 2025 | | PERANGKAT DAERAH PENANGGUNG JAWAB | |
|----|-----------------|--|---|----------------------------------|--|---|--|-------------------------|--------|--|-----------|------------------|-----------------------------------|---------------------|-----------------------------------|--------------|
| | | | | | | | TARGET 2024 | PAGU INDIKATIF (Rp) | LOKASI | SUMBER DANA | PRIORITAS | | TARGET | PAGU INDIKATIF (Rp) | | |
| | | | | | | | | | | | NASIONAL | | | | | DAERAH |
| 1 | 2 | 3 | 4 | 5 | 6 | 7 | 8 | 9 | 10 | 11 | 12 | 13 | 14 | 15 | 16 | 17 |
| | 1.06.02.2.03 | Pengembangan Potensi Sumber Kesejahteraan Sosial Daerah Kabupaten/Kota | <i>Prosentase Pengembangan Potensi Sumber Kesejahteraan Sosial</i> | 90 % | | | 90 % | 782.161.704,00 | | | - | - | - | 90 % | 615.462.000,00 | DINAS SOSIAL |
| | 1.06.02.2.03.01 | Peningkatan Kemampuan Potensi Pekerja Sosial Masyarakat Kewenangan Kabupaten/Kota | | | | | | | | | | | | | | |
| | | | <i>Jumlah Orang Mendapat Peningkatan Kapasitas Pekerja Sosial Masyarakat Kewenangan Kabupaten/Kota</i> | 40 Orang | | | 40 Orang | 265.161.704,00 | - | PENDAPATAN ASLI DAERAH (PAD) | - | - | - | 40 Orang | 265.162.000,00 | DINAS SOSIAL |
| | 1.06.02.2.03.02 | Peningkatan Kemampuan Potensi Tenaga Kesejahteraan Sosial Kecamatan Kewenangan Kabupaten/Kota | | | | | | | | | | | | | | |
| | | | <i>Jumlah Tenaga Kesejahteraan Sosial Kecamatan Kewenangan Kabupaten/Kota yang Meningkatkan Kapasitasnya Kewenangan Kabupaten/Kota</i> | 15 Orang | | | 15 Orang | 147.000.000,00 | - | PENDAPATAN ASLI DAERAH (PAD) | - | - | - | 15 Orang | 147.000.000,00 | DINAS SOSIAL |
| | 1.06.02.2.03.03 | Peningkatan Kemampuan Potensi Sumber Kesejahteraan Sosial Keluarga Kewenangan Kabupaten/Kota | | | | | | | | | | | | | | |
| | | | <i>Jumlah Keluarga yang Meningkatkan Kapasitasnya Kewenangan Kabupaten/Kota</i> | 108 Keluarga | | | 108 Keluarga | 195.000.000,00 | - | PENDAPATAN ASLI DAERAH (PAD) | - | - | - | 108 Keluarga | 28.300.000,00 | DINAS SOSIAL |
| | 1.06.02.2.03.04 | Peningkatan Kemampuan Potensi Sumber Kesejahteraan Sosial Kelembagaan Masyarakat Kewenangan Kabupaten/Kota | | | | | | | | | | | | | | |
| | | | <i>Jumlah Lembaga Kesejahteraan Sosial yang Meningkatkan Kapasitasnya Kewenangan Kabupaten/Kota</i> | 19 Lembaga | | | 19 Lembaga | 175.000.000,00 | - | PENDAPATAN ASLI DAERAH (PAD), PENDAPATAN BAGI HASIL PAJAK ROKOK-PENEGAKAN DISIPLIN | - | - | - | 19 Lembaga | 175.000.000,00 | DINAS SOSIAL |
| 3. | 1.06.04 | PROGRAM REHABILITASI SOSIAL | <i>Prosentase PPKS yang Tertangani</i> | 65 % | | | 60 % | 1.530.439.664,00 | | | | | | 60 % | 1.530.439.664,00 | |
| | 1.06.04.2.01 | Rehabilitasi Sosial Dasar Penyandang Disabilitas Terlantar, Anak Terlantar, Lanjut Usia Terlantar, serta Gelandangan Pengemis di Luar Panti Sosial | <i>Jumlah PPKS (Disabilitas Terlantar, Anak Terlantar, Lanjut Usia Terlantar, dan Gelandangan Pengemis) di Luar Panti Sosial yang Ditangani</i> | 1097 Orang | | | 1084 Orang | 273.278.706,00 | | | - | - | - | 1084 Orang | 273.278.706,00 | DINAS SOSIAL |
| | 1.06.04.2.01.02 | Penyediaan Sandang | | | | | | | | | | | | | | |
| | | | <i>Jumlah Orang yang Menerima Pakaian dan Kelengkapan Lainnya yang Tersedia dalam 1 Tahun Kewenangan Kabupaten/Kota</i> | 815 Orang | | | 12 Orang | 155.655.823,00 | - | DANA TRANSFER UMUM-DANA BAGI HASIL | - | - | - | 12 Orang | 155.655.823,00 | DINAS SOSIAL |
| | 1.06.04.2.01.04 | Pemberian Pelayanan Reunifikasi Keluarga | | | | | | | | | | | | | | |

| NO | KODE | URUSAN / BIDANG URUSAN / PROGRAM / KEGIATAN / SUB KEGIATAN | INDIKATOR PROGRAM / KEGIATAN / SUB KEGIATAN | TARGET AKHIR PERIODE RENSTRA OPD | REALISASI CAPAIAN RENJA OPD TAHUN 2022 | PRAKIRAAN CAPAIAN TARGET RENJA OPD TAHUN 2023 | CAPAIAN KINERJA DAN KERANGKA PENDANAAN | | | | | | KELOMPOK SASARAN | PRAKIRAAN MAJU RENCANA TAHUN 2025 | | PERANGKAT DAERAH PENANGGUNG JAWAB |
|----|-----------------|---|--|----------------------------------|--|---|--|---------------------|--------|--|-----------|--------|------------------|-----------------------------------|---------------------|-----------------------------------|
| | | | | | | | TARGET 2024 | PAGU INDIKATIF (Rp) | LOKASI | SUMBER DANA | PRIORITAS | | | TARGET | PAGU INDIKATIF (Rp) | |
| | | | | | | | | | | | NASIONAL | DAERAH | | | | |
| 1 | 2 | 3 | 4 | 5 | 6 | 7 | 8 | 9 | 10 | 11 | 12 | 13 | 14 | 15 | 16 | 17 |
| | | | Jumlah Orang yang Mendapatkan Pelayanan Reunifikasi Keluarga Kewenangan Kabupaten/Kota | 15 Orang | | | 15 Orang | 28.000.000,00 | - | DANA TRANSFER UMUM-DANA BAGI HASIL | - | - | - | 15 Orang | 28.000.000,00 | DINAS SOSIAL |
| | 1.06.04.2.01.06 | Pemberian Bimbingan Sosial kepada Keluarga Penyandang Disabilitas Terlantar, Anak Terlantar, Lanjut Usia Terlantar, serta Gelandangan Pengemis dan Masyarakat | | | | | | | | | | | | | | |
| | | | Jumlah Peserta Bimbingan Sosial kepada Keluarga Penyandang Disabilitas Terlantar, Anak Terlantar, Lanjut Usia Terlantar, serta Gelandangan Pengemis dan Masyarakat Kewenangan Kabupaten/Kota | 60 Orang | | | 12 Orang | 1.500.000,00 | - | DANA TRANSFER UMUM-DANA BAGI HASIL | - | - | - | 12 Orang | 1.500.000,00 | DINAS SOSIAL |
| | 1.06.04.2.01.10 | Pemberian Layanan Kedaruratan | | | | | | | | | | | | | | |
| | | | Jumlah Orang yang Mendapatkan Pelayanan Kedaruratan Kewenangan Kabupaten/Kota | 17 Orang | | | 12 Orang | 54.436.106,00 | - | DANA TRANSFER UMUM-DANA BAGI HASIL, PENDAPATAN ASLI DAERAH (PAD) | - | - | - | 12 Orang | 54.436.106,00 | DINAS SOSIAL |
| | 1.06.04.2.01.11 | Pemberian Pelayanan Penelusuran Keluarga | | | | | | | | | | | | | | |
| | | | Jumlah Orang yang Mendapatkan Pelayanan Penelusuran Keluarga Kewenangan Kabupaten/Kota | 15 Orang | | | 12 Orang | 1.500.000,00 | - | DANA TRANSFER UMUM-DANA BAGI HASIL | - | - | - | 12 Orang | 1.500.000,00 | DINAS SOSIAL |
| | 1.06.04.2.01.12 | Pemberian Layanan Rujukan | | | | | | | | | | | | | | |
| | | | Jumlah Orang Mendapatkan Layanan Rujukan Kewenangan Kabupaten/Kota | 155 Orang | | | 12 Orang | 32.186.777,00 | - | DANA TRANSFER UMUM-DANA BAGI HASIL, PENDAPATAN ASLI DAERAH (PAD) | - | - | - | 12 Orang | 32.186.777,00 | DINAS SOSIAL |
| | 1.06.04.2.02 | Rehabilitasi Sosial Penyandang Masalah Kesejahteraan Sosial (PMKS) Lainnya Bukan Korban HIV/AIDS dan NAPZA di Luar Panti Sosial | Jumlah Pemerlu Pelayanan Kesejahteraan Sosial (PPKS) Lainnya bukan Korban HIV / AIDS dan NAPZA di Luar Panti Sosial yang Ditangani | 2837 Orang | | | 2676 Orang | 1.257.160.958,00 | | | - | - | - | 2676 Orang | 1.257.160.958,00 | DINAS SOSIAL |
| | 1.06.04.2.02.01 | Pemberian Layanan Data dan Pengaduan | | | | | | | | | | | | | | |
| | | | Jumlah Orang yang Mendapatkan Layanan Data dan Pengaduan Kewenangan Kabupaten/Kota | 20 Orang | | | 20 Orang | 0,00 | - | DANA TRANSFER UMUM-DANA BAGI HASIL | - | - | - | 20 Orang | 0,00 | DINAS SOSIAL |
| | 1.06.04.2.02.03 | Penyediaan Permakanan | | | | | | | | | | | | | | |

| NO | KODE | URUSAN / BIDANG URUSAN / PROGRAM / KEGIATAN / SUB KEGIATAN | INDIKATOR PROGRAM / KEGIATAN / SUB KEGIATAN | TARGET AKHIR PERIODE RENSTRA OPD | REALISASI CAPAIAN RENJA OPD TAHUN 2022 | PRAKIRAAN CAPAIAN TARGET RENJA OPD TAHUN 2023 | CAPAIAN KINERJA DAN KERANGKA PENDANAAN | | | | | | KELOMPOK SASARAN | PRAKIRAAN MAJU RENCANA TAHUN 2025 | | PERANGKAT DAERAH PENANGGUNG JAWAB |
|----|-----------------|---|--|----------------------------------|--|---|--|-------------------------|--------|--|-----------|--------|------------------|-----------------------------------|-------------------------|-----------------------------------|
| | | | | | | | TARGET 2024 | PAGU INDIKATIF (Rp) | LOKASI | SUMBER DANA | PRIORITAS | | | TARGET | PAGU INDIKATIF (Rp) | |
| | | | | | | | | | | | NASIONAL | DAERAH | | | | |
| 1 | 2 | 3 | 4 | 5 | 6 | 7 | 8 | 9 | 10 | 11 | 12 | 13 | 14 | 15 | 16 | 17 |
| | | | <i>Jumlah Orang yang Mendapatkan Pemenuhan Kebutuhan Permakanaan Sesuai dengan Standar Gizi Minimal Kewenangan Kabupaten/Kota</i> | 2608 Orang | | | 2458 Orang | 1.025.567.752,00 | - | PENDAPATAN ASLI DAERAH (PAD), DANA TRANSFER UMUM-DANA BAGI HASIL, DANA TRANSFER UMUM-DANA ALOKASI UMUM | - | - | - | 2458 Orang | 1.025.567.752,00 | DINAS SOSIAL |
| | 1.06.04.2.02.07 | Pemberian Bimbingan Fisik, Mental, Spiritual, dan Sosial | | | | | | | | | | | | | | |
| | | | <i>Jumlah Peserta Bimbingan Fisik, Mental, Spiritual dan Sosial Kewenangan Kabupaten/Kota</i> | 140 Orang | | | 135 Orang | 203.903.197,00 | - | DANA TRANSFER UMUM-DANA BAGI HASIL | - | - | - | 135 Orang | 203.903.197,00 | DINAS SOSIAL |
| | 1.06.04.2.02.08 | Pemberian Bimbingan Sosial kepada Keluarga Penyandang Masalah Kesejahteraan Sosial (PMKS) Lainnya Bukan Korban HIV/AIDS dan NAPZA | | | | | | | | | | | | | | |
| | | | <i>Jumlah Peserta dalam Pemberian Bimbingan Sosial kepada Keluarga Penyandang Masalah Kesejahteraan Sosial (PMKS) Lainnya Bukan Korban HIV/AIDS dan NAPZA Kewenangan Kabupaten/Kota</i> | | | | 15 Orang | 1.500.000,00 | - | DANA TRANSFER UMUM-DANA ALOKASI UMUM, DANA TRANSFER UMUM-DANA BAGI HASIL | - | - | - | 15 Orang | 1.500.000,00 | DINAS SOSIAL |
| | 1.06.04.2.02.13 | Pemberian Layanan Rujukan | | | | | | | | | | | | | | |
| | | | <i>Jumlah Orang Mendapatkan Layanan Rujukan Kewenangan Kabupaten/Kota</i> | 10 Orang | | | 12 Orang | 21.686.777,00 | - | DANA TRANSFER UMUM-DANA BAGI HASIL | - | - | - | 12 Orang | 21.686.777,00 | DINAS SOSIAL |
| | 1.06.04.2.02.14 | Kerja Sama antar Lembaga dan Kemitraan dalam Pelaksanaan Rehabilitasi Sosial Kabupaten/Kota | | | | | | | | | | | | | | |
| | | | <i>Jumlah Dokumen Hasil Koordinasi dan Kerja Sama antar Lembaga dan Kemitraan dalam Pelaksanaan Rehabilitasi Sosial Kabupaten/Kota</i> | 12 Dokumen | | | 12 Dokumen | 4.503.232,00 | - | DANA TRANSFER UMUM-DANA BAGI HASIL | - | - | - | 12 Dokumen | 4.503.232,00 | DINAS SOSIAL |
| 4. | 1.06.05 | PROGRAM PERLINDUNGAN DAN JAMINAN SOSIAL | <i>Persentase Masyarakat Miskin yang mendapat bantuan tepat sasaran (PKH dan Keluarga Miskin Kewenangan Kab/Kota) Persentase Masyarakat miskin yang mendapatkan Jaminan Kesehatan</i> | 53 persen | | | 45 persen 70 persen | 7.215.800.000,00 | | | | | | 45 persen 70 persen | 7.215.800.000,00 | |
| | 1.06.05.2.02 | Pengelolaan Data Fakir Miskin Cakupan Daerah Kabupaten/Kota | <i>Prosentase Masyarakat Miskin yang Mendapatkan Jaminan Perlindungan Sosial</i> | 95 % | | | 90 % | 7.215.800.000,00 | | | - | - | - | 90 % | 7.215.800.000,00 | DINAS SOSIAL |
| | 1.06.05.2.02.01 | Pendataan Fakir Miskin Cakupan Daerah Kabupaten/Kota | | | | | | | | | | | | | | |
| | | | <i>Jumlah Fakir Miskin Cakupan Daerah Kabupaten/Kota yang Didata</i> | 229946 Orang | | | 229234 Orang | 500.000.000,00 | - | PENDAPATAN BAGI HASIL PAJAK ROKOK-PENEGAKAN DISIPLIN | - | - | - | 229234 Orang | 500.000.000,00 | DINAS SOSIAL |

| NO | KODE | URUSAN / BIDANG URUSAN / PROGRAM / KEGIATAN / SUB KEGIATAN | INDIKATOR PROGRAM / KEGIATAN / SUB KEGIATAN | TARGET AKHIR PERIODE RENSTRA OPD | REALISASI CAPAIAN RENJA OPD TAHUN 2022 | PRAKIRAAN CAPAIAN TARGET RENJA OPD TAHUN 2023 | CAPAIAN KINERJA DAN KERANGKA PENDANAAN | | | | | | KELOMPOK SASARAN | PRAKIRAAN MAJU RENCANA TAHUN 2025 | | PERANGKAT DAERAH PENANGGUNG JAWAB |
|--------------------|-----------------|---|---|--|---|---|--|--------------------------|--------|--|-----------|--------|---------------------|--------------------------------------|---------------------|--------------------------------------|
| | | | | | | | TARGET 2024 | PAGU INDIKATIF (Rp) | LOKASI | SUMBER DANA | PRIORITAS | | | TARGET | PAGU INDIKATIF (Rp) | |
| | | | | | | | | | | | NASIONAL | DAERAH | | | | |
| 1 | 2 | 3 | 4 | 5 | 6 | 7 | 8 | 9 | 10 | 11 | 12 | 13 | 14 | 15 | 16 | 17 |
| | 1.06.05.2.02.03 | Fasilitasi Bantuan Sosial Kesejahteraan Keluarga | | | | | | | | | | | | | | |
| | | | Jumlah Keluarga Penerima Manfaat (KPM) yang Mendapatkan Bantuan Sosial Kesejahteraan Keluarga Kewenangan Kabupaten/Kota | 264962 Keluarga | | | 264962 Keluarga | 6.715.800.000,00 | - | DBH CUKAI HASIL TEMBAKAU (CHT), PENDAPATAN BAGI HASIL PAJAK ROKOK-PENEGAKAN DISIPLIN, DANA TRANSFER UMUM-DANA BAGI HASIL | - | - | - | 264962 Keluarga | 6.715.800.000,00 | DINAS SOSIAL |
| 5. | 1.06.06 | PROGRAM PENANGANAN BENCANA | Persentase Masyarakat miskin yang mendapatkan Bantuan Tepat Sasaran Persentase PSKS yang dibina | 90 persen | | | 90 persen 100 persen | 681.545.689,00 | | | | | | 90 persen 100 persen | 681.545.689,00 | |
| | 1.06.06.2.01 | Perlindungan Sosial Korban Bencana Alam dan Sosial Kabupaten/Kota | Prosentase Korban Bencana Alam, Sosial, dan Rentan yang Ditangani | 90 % | | | 90 % | 188.270.510,00 | | | - | - | - | 90 % | 188.270.510,00 | DINAS SOSIAL |
| | 1.06.06.2.01.04 | Penanganan Khusus bagi Kelompok Rentan | | | | | | | | | | | | | | |
| | | | Jumlah Orang yang Mendapatkan Penanganan Khusus bagi Kelompok Rentan Kewenangan Kabupaten/Kota | 300 Orang | | | 268 Orang | 188.270.510,00 | - | PENDAPATAN ASLI DAERAH (PAD), DANA TRANSFER UMUM-DANA BAGI HASIL | - | - | - | 268 Orang | 188.270.510,00 | DINAS SOSIAL |
| | 1.06.06.2.02 | Penyelenggaraan Pemberdayaan Masyarakat Terhadap Kesiapsiagaan Bencana Kabupaten/Kota | Prosentase Pemberdayaan masyarakat terhadap Kesiapsiagaan Bencana | 100 % | | | 100 % | 493.275.179,00 | | | - | - | - | 100 % | 493.275.179,00 | DINAS SOSIAL |
| | 1.06.06.2.02.02 | Koordinasi, Sosialisasi dan Pelaksanaan Taruna Siaga Bencana | | | | | | | | | | | | | | |
| | | | Jumlah Orang yang Melaksanakan Koordinasi, Sosialisasi dan Pelaksanaan Taruna Siaga Bencana Kewenangan Kabupaten/Kota | 63 Orang | | | 63 Orang | 493.275.179,00 | - | DANA TRANSFER UMUM-DANA BAGI HASIL, LAIN-LAIN PENDAPATAN DAERAH YANG SAH, LAIN-LAIN PENDAPATAN DAERAH YANG SAH | - | - | - | 63 Orang | 493.275.179,00 | DINAS SOSIAL |
| J U M L A H | | | | | | | | 15.685.327.611,00 | | | | | | 15.852.171.701,00 | | |

**RENCANA KERJA ORGANISASI PERANGKAT DAERAH (RENJA OPD)
BADAN PENANGGULANGAN BENCANA DAERAH KAB. MADIUN
TAHUN 2024**

| NO | KODE | URUSAN / BIDANG URUSAN / PROGRAM / KEGIATAN / SUB KEGIATAN | INDIKATOR PROGRAM / KEGIATAN / SUB KEGIATAN | TARGET AKHIR PERIODE RENSTRA OPD | REALISASI CAPAIAN RENJA OPD TAHUN 2022 | PRAKIRAAN CAPAIAN TARGET RENJA OPD TAHUN 2023 | CAPAIAN KINERJA DAN KERANGKA PENDANAAN | | | | | KELOMPOK SASARAN | PRAKIRAAN MAJU RENCANA TAHUN 2025 | | PERANGKAT DAERAH PENANGGUNG JAWAB | | |
|----|-----------------|---|--|--|---|---|--|-------------------------|----------------|---|---|---------------------|---|---------------------|---|-------------------------|---|
| | | | | | | | TARGET 2024 | PAGU INDIKATIF (Rp) | LOKASI | SUMBER DANA | PRIORITAS | | TARGET | PAGU INDIKATIF (Rp) | | | |
| | | | | | | | | | | | NASIONAL | | | | | DAERAH | |
| 1 | 2 | 3 | 4 | 5 | 6 | 7 | 8 | 9 | 10 | 11 | 12 | 13 | 14 | 15 | 16 | 17 | |
| | | BADAN PENANGGULANGAN BENCANA DAERAH | | | | | | 4.733.822.927,00 | | | | | | | | 4.488.942.734,00 | |
| | 1 | URUSAN PEMERINTAHAN WAJIB YANG BERKAITAN DENGAN PELAYANAN DASAR | | | | | | 2.930.683.530,00 | | | | | | | | 2.595.646.367,00 | |
| | 1.05 | URUSAN PEMERINTAHAN BIDANG KETENTERAMAN DAN KETERTIBAN UMUM SERTA PERLINDUNGAN MASYARAKAT | | | | | | 2.930.683.530,00 | | | | | | | | 2.595.646.367,00 | |
| 1. | 1.05.01 | PROGRAM PENUNJANG URUSAN PEMERINTAHAN DAERAH KABUPATEN/KOTA | <i>Kepuasan ASN terhadap pelayanan kesekretariatan Perangkat Daerah Nilai Pengawasan Kearsipan Internal Nilai SAKIP Perangkat Daerah</i> | 84 nilai | | | | | | | | | | | 80,40 persen 80 nilai 80 nilai | 779.483.201,00 | |
| | 1.05.01.2.06 | Administrasi Umum Perangkat Daerah | <i>Persentase layanan administrasi Umum yang tersedia</i> | 100 Persen | | | | 100 Persen | 174.071.203,00 | | | - | PP6 - Peni ngkatan Ketahanan Bencana dan Kualitas Lingkungan Hidup | - | 100 Persen | 182.774.763,00 | BADAN PENANGGULANGAN BENCANA DAERAH |
| | 1.05.01.2.06.01 | Penyediaan Komponen Instalasi Listrik/Penerangan Bangunan Kantor | | | | | | | | | | | | | | | |
| | | | <i>Jumlah Paket Komponen Instalasi Listrik/Penerangan Bangunan Kantor yang Disediakan</i> | 1 Paket | | | | 1 Paket | 2.093.465,00 | - Kab. Madiun, Semua Kecamatan, Semua Kel/Desa | DANA TRANSFER UMUM-DANA BAGI HASIL | - | PP6 - Peni ngkatan Ketahanan Bencana dan Kualitas Lingkungan Hidup | - | 1 Paket | 2.198.138,00 | BADAN PENANGGULANGAN BENCANA DAERAH |
| | 1.05.01.2.06.02 | Penyediaan Peralatan dan Perlengkapan Kantor | | | | | | | | | | | | | | | |
| | | | <i>Jumlah Paket Peralatan dan Perlengkapan Kantor yang Disediakan</i> | 6 Paket | | | | 6 Paket | 43.231.239,00 | - Kab. Madiun, Semua Kecamatan, Semua Kel/Desa | PENDAPATAN ASLI DAERAH (PAD), DANA TRANSFER UMUM-DANA BAGI HASIL | - | PP6 - Peni ngkatan Ketahanan Bencana dan Kualitas Lingkungan Hidup | - | 6 Paket | 45.392.801,00 | BADAN PENANGGULANGAN BENCANA DAERAH |
| | 1.05.01.2.06.03 | Penyediaan Peralatan Rumah Tangga | | | | | | | | | | | | | | | |

| NO | KODE | URUSAN / BIDANG URUSAN / PROGRAM / KEGIATAN / SUB KEGIATAN | INDIKATOR PROGRAM / KEGIATAN / SUB KEGIATAN | TARGET AKHIR PERIODE RENSTRA OPD | REALISASI CAPAIAN RENJA OPD TAHUN 2022 | PRAKIRAAN CAPAIAN TARGET RENJA OPD TAHUN 2023 | CAPAIAN KINERJA DAN KERANGKA PENDANAAN | | | | | KELOMPOK SASARAN | PRAKIRAAN MAJU RENCANA TAHUN 2025 | | PERANGKAT DAERAH PENANGGUNG JAWAB | |
|----|-----------------|---|--|--|---|---|--|---------------------|--|--------------------------------------|-----------|---|--------------------------------------|---------------------|--------------------------------------|-------------------------------------|
| | | | | | | | TARGET 2024 | PAGU INDIKATIF (Rp) | LOKASI | SUMBER DANA | PRIORITAS | | TARGET | PAGU INDIKATIF (Rp) | | |
| | | | | | | | | | | | NASIONAL | | | | | DAERAH |
| 1 | 2 | 3 | 4 | 5 | 6 | 7 | 8 | 9 | 10 | 11 | 12 | 13 | 14 | 15 | 16 | 17 |
| | | | <i>Jumlah Paket Peralatan Rumah Tangga yang Disediakan</i> | 1 Paket | | | 1 Paket | 4.318.215,00 | - Kab. Madiun, Semua Kecamatan, Semua Kel/Desa | PENDAPATAN ASLI DAERAH (PAD) | - | PP6 - Peningkatan Ketahanan Bencana dan Kualitas Lingkungan Hidup | - | 1 Paket | 4.534.126,00 | BADAN PENANGGULANGAN BENCANA DAERAH |
| | 1.05.01.2.06.05 | Penyediaan Barang Cetak dan Penggandaan | | | | | | | | | | | | | | |
| | | | <i>Jumlah Paket Barang Cetak dan Penggandaan yang Disediakan</i> | 1 Paket | | | 1 Paket | 9.475.284,00 | - Kab. Madiun, Semua Kecamatan, Semua Kel/Desa | DANA TRANSFER UMUM-DANA BAGI HASIL | - | PP6 - Peningkatan Ketahanan Bencana dan Kualitas Lingkungan Hidup | - | 1 Paket | 9.949.048,00 | BADAN PENANGGULANGAN BENCANA DAERAH |
| | 1.05.01.2.06.09 | Penyelenggaraan Rapat Koordinasi dan Konsultasi SKPD | | | | | | | | | | | | | | |
| | | | <i>Jumlah Laporan Penyelenggaraan Rapat Koordinasi dan Konsultasi SKPD</i> | 100 Laporan | | | 100 Laporan | 104.953.000,00 | - Kab. Madiun, Semua Kecamatan, Semua Kel/Desa | DANA TRANSFER UMUM-DANA BAGI HASIL | - | PP6 - Peningkatan Ketahanan Bencana dan Kualitas Lingkungan Hidup | - | 100 Laporan | 110.200.650,00 | BADAN PENANGGULANGAN BENCANA DAERAH |
| | 1.05.01.2.06.10 | Penatausahaan Arsip Dinamis pada SKPD | | | | | | | | | | | | | | |
| | | | <i>Jumlah Dokumen Penatausahaan Arsip Dinamis pada SKPD</i> | 10 Dokumen | | | 1 Dokumen | 10.000.000,00 | - Kab. Madiun, Semua Kecamatan, Semua Kel/Desa | DANA TRANSFER UMUM-DANA BAGI HASIL | - | - | - | 1 Dokumen | 10.500.000,00 | BADAN PENANGGULANGAN BENCANA DAERAH |
| | 1.05.01.2.08 | Penyediaan Jasa Penunjang Urusan Pemerintahan Daerah | <i>Persentase Jasa Penunjang Urusan Pemerintah Daerah yang disediakan</i> | | | | 100 Persen | 142.088.870,00 | | | - | PP6 - Peningkatan Ketahanan Bencana dan Kualitas Lingkungan Hidup | - | 100 Persen | 149.193.314,00 | BADAN PENANGGULANGAN BENCANA DAERAH |
| | 1.05.01.2.08.01 | Penyediaan Jasa Surat Menyurat | | | | | | | | | | | | | | |
| | | | <i>Jumlah Laporan Penyediaan Jasa Surat Menyurat</i> | 8 Laporan | | | 8 Laporan | 280.022,00 | - Kab. Madiun, Semua Kecamatan, Semua Kel/Desa | LAIN-LAIN PENDAPATAN DAERAH YANG SAH | - | PP6 - Peningkatan Ketahanan Bencana dan Kualitas Lingkungan Hidup | - | 8 Laporan | 294.023,00 | BADAN PENANGGULANGAN BENCANA DAERAH |
| | 1.05.01.2.08.02 | Penyediaan Jasa Komunikasi, Sumber Daya Air dan Listrik | | | | | | | | | | | | | | |

| NO | KODE | URUSAN / BIDANG URUSAN / PROGRAM / KEGIATAN / SUB KEGIATAN | INDIKATOR PROGRAM / KEGIATAN / SUB KEGIATAN | TARGET AKHIR PERIODE RENSTRA OPD | REALISASI CAPAIAN RENJA OPD TAHUN 2022 | PRAKIRAAN CAPAIAN TARGET RENJA OPD TAHUN 2023 | CAPAIAN KINERJA DAN KERANGKA PENDANAAN | | | | | | KELOMPOK SASARAN | PRAKIRAAN MAJU RENCANA TAHUN 2025 | | PERANGKAT DAERAH PENANGGUNG JAWAB |
|----|-----------------|---|---|----------------------------------|--|---|--|---------------------|--|--------------------------------------|-----------|---|------------------|-----------------------------------|---------------------|-------------------------------------|
| | | | | | | | TARGET 2024 | PAGU INDIKATIF (Rp) | LOKASI | SUMBER DANA | PRIORITAS | | | TARGET | PAGU INDIKATIF (Rp) | |
| | | | | | | | | | | | NASIONAL | DAERAH | | | | |
| 1 | 2 | 3 | 4 | 5 | 6 | 7 | 8 | 9 | 10 | 11 | 12 | 13 | 14 | 15 | 16 | 17 |
| | | | <i>Jumlah Laporan Penyediaan Jasa Komunikasi, Sumber Daya Air dan Listrik yang Disediakan</i> | 12 Laporan | | | 12 Laporan | 120.398.598,00 | - Kab. Madiun, Semua Kecamatan, Semua Kel/Desa | LAIN-LAIN PENDAPATAN DAERAH YANG SAH | - | - | - | 12 Laporan | 126.418.528,00 | BADAN PENANGGULANGAN BENCANA DAERAH |
| | 1.05.01.2.08.04 | Penyediaan Jasa Pelayanan Umum Kantor | | | | | | | | | | | | | | |
| | | | <i>Jumlah Laporan Penyediaan Jasa Pelayanan Umum Kantor yang Disediakan</i> | 12 Laporan | | | 12 Laporan | 21.410.250,00 | - Kab. Madiun, Semua Kecamatan, Semua Kel/Desa | DANA TRANSFER UMUM-DANA BAGI HASIL | - | PP6 - Peningkatan Ketahanan Bencana dan Kualitas Lingkungan Hidup | - | 12 Laporan | 22.480.763,00 | BADAN PENANGGULANGAN BENCANA DAERAH |
| | 1.05.01.2.09 | Pemeliharaan Barang Milik Daerah Penunjang Urusan Pemerintahan Daerah | <i>Persentase Barang Milik Daerah Penunjang Urusan Pemerintahan Daerah yang dipelihara</i> | | | | 100 Persen | 426.204.880,00 | | | - | - | - | 100 Persen | 447.515.124,00 | BADAN PENANGGULANGAN BENCANA DAERAH |
| | 1.05.01.2.09.02 | Penyediaan Jasa Pemeliharaan, Biaya Pemeliharaan, Pajak dan Perizinan Kendaraan Dinas Operasional atau Lapangan | | | | | | | | | | | | | | |
| | | | <i>Jumlah Kendaraan Dinas Operasional atau Lapangan yang Dipelihara dan dibayarkan Pajak dan Perizinannya</i> | 16 Unit | | | 16 Unit | 325.132.200,00 | - Kab. Madiun, Semua Kecamatan, Semua Kel/Desa | LAIN-LAIN PENDAPATAN DAERAH YANG SAH | - | - | - | 16 Unit | 341.388.810,00 | BADAN PENANGGULANGAN BENCANA DAERAH |
| | 1.05.01.2.09.05 | Pemeliharaan Mebel | | | | | | | | | | | | | | |
| | | | <i>Jumlah Mebel yang Dipelihara</i> | 35 Unit | | | 35 Unit | 1.581.750,00 | - Kab. Madiun, Semua Kecamatan, Semua Kel/Desa | LAIN-LAIN PENDAPATAN DAERAH YANG SAH | - | - | - | 35 Unit | 1.660.838,00 | BADAN PENANGGULANGAN BENCANA DAERAH |
| | 1.05.01.2.09.06 | Pemeliharaan Peralatan dan Mesin Lainnya | | | | | | | | | | | | | | |
| | | | <i>Jumlah Peralatan dan Mesin Lainnya yang Dipelihara</i> | 10 Unit | | | 10 Unit | 39.539.845,00 | - Kab. Madiun, Semua Kecamatan, Semua Kel/Desa | DANA TRANSFER UMUM-DANA BAGI HASIL | - | - | - | 10 Unit | 41.516.837,00 | BADAN PENANGGULANGAN BENCANA DAERAH |
| | 1.05.01.2.09.07 | Pemeliharaan Aset Tetap Lainnya | | | | | | | | | | | | | | |
| | | | <i>Jumlah Aset Tetap Lainnya yang Dipelihara</i> | 2 Unit | | | 1 Unit | 10.000.000,00 | - Kab. Madiun, Semua Kecamatan, Semua Kel/Desa | DANA TRANSFER UMUM-DANA BAGI HASIL | - | - | - | 1 Unit | 10.500.000,00 | BADAN PENANGGULANGAN BENCANA DAERAH |
| | 1.05.01.2.09.08 | Pemeliharaan Aset Tak Berwujud | | | | | | | | | | | | | | |
| | | | <i>Jumlah Aset Tak Berwujud yang Dipelihara</i> | 1 Unit | | | 1 Unit | 30.000.000,00 | - Kab. Madiun, Semua Kecamatan, Semua Kel/Desa | DANA TRANSFER UMUM-DANA BAGI HASIL | - | - | - | 1 Unit | 31.500.000,00 | BADAN PENANGGULANGAN BENCANA DAERAH |
| | 1.05.01.2.09.09 | Pemeliharaan/Rehabilitasi Gedung Kantor dan Bangunan Lainnya | | | | | | | | | | | | | | |
| | | | <i>Jumlah Gedung Kantor dan Bangunan Lainnya yang Dipelihara/Direhabilitasi</i> | 1 Unit | | | 1 Unit | 19.951.085,00 | - Kab. Madiun, Semua Kecamatan, Semua Kel/Desa | DANA TRANSFER UMUM-DANA BAGI HASIL | - | - | - | 1 Unit | 20.948.639,00 | BADAN PENANGGULANGAN BENCANA DAERAH |

| NO | KODE | URUSAN / BIDANG URUSAN / PROGRAM / KEGIATAN / SUB KEGIATAN | INDIKATOR PROGRAM / KEGIATAN / SUB KEGIATAN | TARGET AKHIR PERIODE RENSTRA OPD | REALISASI CAPAIAN RENJA OPD TAHUN 2022 | PRAKIRAAN CAPAIAN TARGET RENJA OPD TAHUN 2023 | CAPAIAN KINERJA DAN KERANGKA PENDANAAN | | | | | KELOMPOK SASARAN | PRAKIRAAN MAJU RENCANA TAHUN 2025 | | PERANGKAT DAERAH PENANGGUNG JAWAB | |
|----|-----------------|---|--|--|---|---|--|---------------------|---|--|-----------|---|--------------------------------------|--|--------------------------------------|---|
| | | | | | | | TARGET 2024 | PAGU INDIKATIF (Rp) | LOKASI | SUMBER DANA | PRIORITAS | | TARGET | PAGU INDIKATIF (Rp) | | |
| | | | | | | | | | | | NASIONAL | | | | | DAERAH |
| 1 | 2 | 3 | 4 | 5 | 6 | 7 | 8 | 9 | 10 | 11 | 12 | 13 | 14 | 15 | 16 | 17 |
| 2. | 1.05.03 | PROGRAM PENANGGULANGAN BENCANA | Jumlah Warga Negara di Kawasan Rawan Bencana yang memperoleh layanan Mitigasi Persentase Kejadian Bencana yang Ditangani Persentase Pemulihan Pasca Bencana yang Direalisasikan | 100 persen | | | 4000 orang 100 persen 100 persen | 2.188.318.577,00 | | | | | | 4000 orang 100 persen 100 persen | 1.816.163.166,00 | |
| | 1.05.03.2.01 | Pelayanan Informasi Rawan Bencana Kabupaten/Kota | Jumlah Warga Negara yang Memperoleh Layanan Informasi Rawan Bencana Jumlah Warga Negara yang Memperoleh Layanan Informasi Rwan Bencana | 754456 Orang | | | 754456 Orang 754456 orang | 401.496.514,00 | | | - | PP6 - Peni ngkatan Ketahanan Bencana dan Kualitas Lingkungan Hidup | - | 754456 Orang 754456 orang | 105.000.000,00 | BADAN PENANGGULANGAN BENCANA DAERAH |
| | 1.05.03.2.01.01 | Penyusunan Kajian Risiko Bencana Kabupaten/Kota | | | | | | | | | | | | | | |
| | | | Jumlah Dokumen Kajian Risiko Bencana yang Dilegalisasi | 1 Dokumen | | | 1 Dokumen | 250.000.000,00 | - Kab. Madiun, Semua Kecamatan, Semua Kel/Desa | DANA TRANSFER UMUM-DANA BAGI HASIL | - | PP6 - Peni ngkatan Ketahanan Bencana dan Kualitas Lingkungan Hidup | - | 1 Dokumen | 0,00 | BADAN PENANGGULANGAN BENCANA DAERAH |
| | 1.05.03.2.01.02 | Sosialisasi, Komunikasi, Informasi dan Edukasi (KIE) Rawan Bencana Kabupaten/Kota (Per Jenis Bencana) | | | | | | | | | | | | | | |
| | | | Jumlah Orang yang Mendapatkan Sosialisasi, Komunikasi, Informasi dan Edukasi (KIE) Rawan Bencana Kabupaten/Kota (Per Jenis Bencana) Secara Tatap Muka kepada Penduduk yang Tinggal di Daerah Rawan Bencana Sesuai Jenis Ancaman yang Ada di Kawasan Tempat Tinggalnya | 3000 Orang | | | 3000 Orang | 151.496.514,00 | - Kab. Madiun, Semua Kecamatan, Semua Kel/Desa | DANA TRANSFER UMUM-DANA BAGI HASIL, PENDAPATAN ASLI DAERAH (PAD) | - | - | - | 3000 Orang | 105.000.000,00 | BADAN PENANGGULANGAN BENCANA DAERAH |
| | 1.05.03.2.02 | Pelayanan Pencegahan dan Kesiapsiagaan Terhadap Bencana | Jumlah warga negara yang memperoleh layanan pencegahan dan kesiapsiagaan terhadap bencana Jumlah Warga Negara yang Memperoleh layanan pencegahan dan kesiapsiagaan terhadap bencana | 4100 Orang | | | 3500 Orang 3000 orang | 437.575.198,00 | | | - | PP6 - Peni ngkatan Ketahanan Bencana dan Kualitas Lingkungan Hidup | - | 3500 Orang 3000 orang | 346.953.958,00 | BADAN PENANGGULANGAN BENCANA DAERAH |
| | 1.05.03.2.02.01 | Penyusunan Rencana Penanggulangan Bencana Kabupaten/Kota | | | | | | | | | | | | | | |

| NO | KODE | URUSAN / BIDANG URUSAN / PROGRAM / KEGIATAN / SUB KEGIATAN | INDIKATOR PROGRAM / KEGIATAN / SUB KEGIATAN | TARGET AKHIR PERIODE RENSTRA OPD | REALISASI CAPAIAN RENJA OPD TAHUN 2022 | PRAKIRAAN CAPAIAN TARGET RENJA OPD TAHUN 2023 | CAPAIAN KINERJA DAN KERANGKA PENDANAAN | | | | | KELOMPOK SASARAN | PRAKIRAAN MAJU RENCANA TAHUN 2025 | | PERANGKAT DAERAH PENANGGUNG JAWAB | |
|----|-----------------|--|--|--|---|---|--|---------------------|--|--|-----------|---|--------------------------------------|---------------------|--------------------------------------|-------------------------------------|
| | | | | | | | TARGET 2024 | PAGU INDIKATIF (Rp) | LOKASI | SUMBER DANA | PRIORITAS | | TARGET | PAGU INDIKATIF (Rp) | | |
| | | | | | | | | | | | NASIONAL | | | | | DAERAH |
| 1 | 2 | 3 | 4 | 5 | 6 | 7 | 8 | 9 | 10 | 11 | 12 | 13 | 14 | 15 | 16 | 17 |
| | | | <i>Jumlah Dokumen Rencana Penanggulangan Bencana yang Dilegalisasi</i> | 1 Dokumen | | | 1 Dokumen | 200.000.000,00 | - Kab. Madiun, Semua Kecamatan, Semua Kel/Desa | DANA TRANSFER UMUM-DANA BAGI HASIL | - | PP6 - Peningkatan Ketahanan Bencana dan Kualitas Lingkungan Hidup | - | 1 Dokumen | 0,00 | BADAN PENANGGULANGAN BENCANA DAERAH |
| | 1.05.03.2.02.02 | Pelatihan Pencegahan dan Mitigasi Bencana Kabupaten/Kota | | | | | | | | | | | | | | |
| | | | <i>Jumlah Warga Negara dan Aparatur yang Mengikuti Pelatihan Pencegahan dan Mitigasi Bencana</i> | 100 Orang | | | 100 Orang | 72.802.396,00 | - Kab. Madiun, Semua Kecamatan, Semua Kel/Desa | DANA TRANSFER UMUM-DANA BAGI HASIL, PENDAPATAN ASLI DAERAH (PAD) | - | PP6 - Peningkatan Ketahanan Bencana dan Kualitas Lingkungan Hidup | - | 100 Orang | 76.442.516,00 | BADAN PENANGGULANGAN BENCANA DAERAH |
| | 1.05.03.2.02.04 | Penyediaan Peralatan Perlindungan dan Kesiapsiagaan Terhadap Bencana | | | | | | | | | | | | | | |
| | | | <i>Jumlah Peralatan Penyelamatan Diri bagi Individu Warga Negara, Keluarga, maupun Petugas</i> | 30 Unit | | | 10 Unit | 58.772.802,00 | - Kab. Madiun, Semua Kecamatan, Semua Kel/Desa | DANA TRANSFER UMUM-DANA BAGI HASIL | - | PP6 - Peningkatan Ketahanan Bencana dan Kualitas Lingkungan Hidup | - | 10 Unit | 61.711.442,00 | BADAN PENANGGULANGAN BENCANA DAERAH |
| | 1.05.03.2.02.08 | Pengembangan Kapasitas Tim Reaksi Cepat (TRC) Bencana Kabupaten/Kota | | | | | | | | | | | | | | |
| | | | <i>Jumlah Personil TRC yang Dikembangkan Kapasitas Teknis dan Manajerialnya</i> | 50 Orang | | | 50 Orang | 0,00 | - Kab. Madiun, Semua Kecamatan, Semua Kel/Desa | PENDAPATAN ASLI DAERAH (PAD) | - | PP6 - Peningkatan Ketahanan Bencana dan Kualitas Lingkungan Hidup | - | 50 Orang | 0,00 | BADAN PENANGGULANGAN BENCANA DAERAH |
| | 1.05.03.2.02.09 | Penyusunan Rencana Kontinjensi | | | | | | | | | | | | | | |
| | | | <i>Jumlah Dokumen Rencana Kontinjensi yang Dilegalisasi</i> | 4 Dokumen | | | 1 Dokumen | 50.000.000,00 | - Kab. Madiun, Semua Kecamatan, Semua Kel/Desa | DANA TRANSFER UMUM-DANA BAGI HASIL | - | PP6 - Peningkatan Ketahanan Bencana dan Kualitas Lingkungan Hidup | - | 1 Dokumen | 150.000.000,00 | BADAN PENANGGULANGAN BENCANA DAERAH |
| | 1.05.03.2.02.10 | Gladi Kesiapsiagaan Terhadap Bencana | | | | | | | | | | | | | | |

| NO | KODE | URUSAN / BIDANG URUSAN / PROGRAM / KEGIATAN / SUB KEGIATAN | INDIKATOR PROGRAM / KEGIATAN / SUB KEGIATAN | TARGET AKHIR PERIODE RENSTRA OPD | REALISASI CAPAIAN RENJA OPD TAHUN 2022 | PRAKIRAAN CAPAIAN TARGET RENJA OPD TAHUN 2023 | CAPAIAN KINERJA DAN KERANGKA PENDANAAN | | | | | | KELOMPOK SASARAN | PRAKIRAAN MAJU RENCANA TAHUN 2025 | | PERANGKAT DAERAH PENANGGUNG JAWAB |
|----|-----------------|---|--|----------------------------------|--|---|--|---------------------|--|------------------------------------|-----------|---|------------------|-----------------------------------|---------------------|-------------------------------------|
| | | | | | | | TARGET 2024 | PAGU INDIKATIF (Rp) | LOKASI | SUMBER DANA | PRIORITAS | | | TARGET | PAGU INDIKATIF (Rp) | |
| | | | | | | | | | | | NASIONAL | DAERAH | | | | |
| 1 | 2 | 3 | 4 | 5 | 6 | 7 | 8 | 9 | 10 | 11 | 12 | 13 | 14 | 15 | 16 | 17 |
| | | | <i>Jumlah Aparatur dan Warga Negara yang Mengikuti Gladi Kesiapsiagaan</i> | 2500 Orang | | | 1500 Orang | 56.000.000,00 | - Kab. Madiun, Semua Kecamatan, Semua Kel/Desa | PENDAPATAN ASLI DAERAH (PAD) | - | PP6 - Peningkatan Ketahanan Bencana dan Kualitas Lingkungan Hidup | - | 1500 Orang | 58.800.000,00 | BADAN PENANGGULANGAN BENCANA DAERAH |
| | 1.05.03.2.03 | Pelayanan Penyelamatan dan Evakuasi Korban Bencana | <i>Persentase Jumlah Korban Berhasil Dicari, Ditolong dan Dievakuasi terhadap Kejadian Bencana Persentase Jumlah Korban Berhasil Dicari, Ditolong dan Dievakuasi terhadap Kejadian Bencana</i> | 100 Persen | | | 100 persen 100 Persen | 1.048.731.085,00 | | | - | PP6 - Peningkatan Ketahanan Bencana dan Kualitas Lingkungan Hidup | - | 100 persen 100 Persen | 1.101.167.639,00 | BADAN PENANGGULANGAN BENCANA DAERAH |
| | 1.05.03.2.03.02 | Respon Cepat Darurat Bencana Kabupaten/Kota | | | | | | | | | | | | | | |
| | | | <i>Jumlah Dokumen SK Penetapan Status Darurat Bencana dan SKPDB yang Ditetapkan Paling Lama 1x24 Jam berdasarkan Hasil Dokumen Laporan Kaji Cepat</i> | 3 Dokumen | | | 1 Dokumen | 50.000.000,00 | - Kab. Madiun, Semua Kecamatan, Semua Kel/Desa | DANA TRANSFER UMUM-DANA BAGI HASIL | - | PP6 - Peningkatan Ketahanan Bencana dan Kualitas Lingkungan Hidup | - | 1 Dokumen | 52.500.000,00 | BADAN PENANGGULANGAN BENCANA DAERAH |
| | 1.05.03.2.03.03 | Pencarian, Pertolongan dan Evakuasi Korban Bencana Kabupaten/Kota | | | | | | | | | | | | | | |
| | | | <i>Jumlah Korban yang Berhasil Ditemukan, Ditolong, dan Dievakuasi Per Jenis Kejadian Bencana</i> | 1500 Orang | | | 500 Orang | 848.731.085,00 | - Kab. Madiun, Semua Kecamatan, Semua Kel/Desa | PENDAPATAN ASLI DAERAH (PAD) | - | PP6 - Peningkatan Ketahanan Bencana dan Kualitas Lingkungan Hidup | - | 500 Orang | 891.167.639,00 | BADAN PENANGGULANGAN BENCANA DAERAH |
| | 1.05.03.2.03.04 | Penyediaan Logistik Penyelamatan dan Evakuasi Korban Bencana Kabupaten/Kota | | | | | | | | | | | | | | |
| | | | <i>Jumlah Korban Bencana yang Mendapatkan Distribusi Logistik Penyelamatan dan Evakuasi Korban Bencana</i> | 1500 Orang | | | 500 Orang | 100.000.000,00 | - Kab. Madiun, Semua Kecamatan, Semua Kel/Desa | DANA TRANSFER UMUM-DANA BAGI HASIL | - | PP6 - Peningkatan Ketahanan Bencana dan Kualitas Lingkungan Hidup | - | 500 Orang | 105.000.000,00 | BADAN PENANGGULANGAN BENCANA DAERAH |
| | 1.05.03.2.03.05 | Aktivasi Sistem Komando Penanganan Darurat Bencana | | | | | | | | | | | | | | |

| NO | KODE | URUSAN / BIDANG URUSAN / PROGRAM / KEGIATAN / SUB KEGIATAN | INDIKATOR PROGRAM / KEGIATAN / SUB KEGIATAN | TARGET AKHIR PERIODE RENSTRA OPD | REALISASI CAPAIAN RENJA OPD TAHUN 2022 | PRAKIRAAN CAPAIAN TARGET RENJA OPD TAHUN 2023 | CAPAIAN KINERJA DAN KERANGKA PENDANAAN | | | | | KELOMPOK SASARAN | PRAKIRAAN MAJU RENCANA TAHUN 2025 | | PERANGKAT DAERAH PENANGGUNG JAWAB | |
|----|-----------------|---|--|--|---|---|--|---------------------|--|------------------------------------|-----------|---|--------------------------------------|--------------------------|--------------------------------------|-------------------------------------|
| | | | | | | | TARGET 2024 | PAGU INDIKATIF (Rp) | LOKASI | SUMBER DANA | PRIORITAS | | TARGET | PAGU INDIKATIF (Rp) | | |
| | | | | | | | | | | | NASIONAL | | | | | DAERAH |
| 1 | 2 | 3 | 4 | 5 | 6 | 7 | 8 | 9 | 10 | 11 | 12 | 13 | 14 | 15 | 16 | 17 |
| | | | <i>Jumlah Laporan Pelaksanaan Aktivasi Sistem Komando Penanganan Darurat Bencana</i> | 9 Laporan | | | 3 Laporan | 50.000.000,00 | - Kab. Madiun, Semua Kecamatan, Semua Kel/Desa | DANA TRANSFER UMUM-DANA BAGI HASIL | - | PP6 - Peningkatan Ketahanan Bencana dan Kualitas Lingkungan Hidup | - | 3 Laporan | 52.500.000,00 | BADAN PENANGGULANGAN BENCANA DAERAH |
| | 1.05.03.2.04 | Penataan Sistem Dasar Penanggulangan Bencana | <i>Persentase Penyusunan Dokumen Kebencanaan Persentase Penyusunan Dokumen Kebencanaan</i> | 100 persen | | | 100 persen 100 Persen | 300.515.780,00 | | | - | PP6 - Peningkatan Ketahanan Bencana dan Kualitas Lingkungan Hidup | - | 100 persen 100 Persen | 263.041.569,00 | BADAN PENANGGULANGAN BENCANA DAERAH |
| | 1.05.03.2.04.01 | Penyusunan Regulasi Penanggulangan Bencana Kabupaten/Kota | | | | | | | | | | | | | | |
| | | | <i>Jumlah Dokumen Regulasi Pendukung Penyelenggaraan Penanggulangan Bencana di Daerah</i> | 1 Dokumen | | | 1 Dokumen | 50.000.000,00 | - Kab. Madiun, Semua Kecamatan, Semua Kel/Desa | DANA TRANSFER UMUM-DANA BAGI HASIL | - | PP6 - Peningkatan Ketahanan Bencana dan Kualitas Lingkungan Hidup | - | 1 Dokumen | 0,00 | BADAN PENANGGULANGAN BENCANA DAERAH |
| | 1.05.03.2.04.02 | Penguatan Kelembagaan Bencana Kabupaten/Kota | | | | | | | | | | | | | | |
| | | | <i>Jumlah Dokumen Tata Kelola Kelembagaan Bencana Daerah</i> | 1 Dokumen | | | 1 Dokumen | 63.964.000,00 | - Kab. Madiun, Semua Kecamatan, Semua Kel/Desa | DANA TRANSFER UMUM-DANA BAGI HASIL | - | PP6 - Peningkatan Ketahanan Bencana dan Kualitas Lingkungan Hidup | - | 1 Dokumen | 67.162.200,00 | BADAN PENANGGULANGAN BENCANA DAERAH |
| | 1.05.03.2.04.04 | Pengelolaan dan Pemanfaatan Sistem Informasi Kebencanaan | | | | | | | | | | | | | | |
| | | | <i>Jumlah Data dan Informasi Kebencanaan yang tersedia</i> | 2 Dokumen | | | 2 Dokumen | 112.700.000,00 | - Kab. Madiun, Semua Kecamatan, Semua Kel/Desa | DANA TRANSFER UMUM-DANA BAGI HASIL | - | PP6 - Peningkatan Ketahanan Bencana dan Kualitas Lingkungan Hidup | - | 2 Dokumen | 118.335.000,00 | BADAN PENANGGULANGAN BENCANA DAERAH |
| | 1.05.03.2.04.06 | Penanganan Pascabencana Kabupaten/Kota | | | | | | | | | | | | | | |

| NO | KODE | URUSAN / BIDANG URUSAN / PROGRAM / KEGIATAN / SUB KEGIATAN | INDIKATOR PROGRAM / KEGIATAN / SUB KEGIATAN | TARGET AKHIR PERIODE RENSTRA OPD | REALISASI CAPAIAN RENJA OPD TAHUN 2022 | PRAKIRAAN CAPAIAN TARGET RENJA OPD TAHUN 2023 | CAPAIAN KINERJA DAN KERANGKA PENDANAAN | | | | | KELOMPOK SASARAN | PRAKIRAAN MAJU RENCANA TAHUN 2025 | | PERANGKAT DAERAH PENANGGUNG JAWAB | |
|----|-----------------|---|--|--|---|---|--|---------------------|--|--|-----------|---|--------------------------------------|--------------------------------------|--------------------------------------|-------------------------------------|
| | | | | | | | TARGET 2024 | PAGU INDIKATIF (Rp) | LOKASI | SUMBER DANA | PRIORITAS | | TARGET | PAGU INDIKATIF (Rp) | | |
| | | | | | | | | | | | NASIONAL | | | | | DAERAH |
| 1 | 2 | 3 | 4 | 5 | 6 | 7 | 8 | 9 | 10 | 11 | 12 | 13 | 14 | 15 | 16 | 17 |
| | | | <i>Jumlah Dokumen Penanganan Pascabencana Kabupaten/Kota Melalui Pengkajian Kebutuhan Pasca Bencana (JITU PASNA) Rencana Rehabilitasi dan Rekonstruksi Pasca Bencana (R3P)</i> | 3 Dokumen | | | 1 Dokumen | 73.851.780,00 | - Kab. Madiun, Semua Kecamatan, Semua Kel/Desa | DANA TRANSFER UMUM-DANA BAGI HASIL | - | PP6 - Peningkatan Ketahanan Bencana dan Kualitas Lingkungan Hidup | - | 1 Dokumen | 77.544.369,00 | BADAN PENANGGULANGAN BENCANA DAERAH |
| | X | - | | | | | | 1.803.139.397,00 | | | | | | | 1.893.296.367,00 | |
| | X.XX | - | | | | | | 1.803.139.397,00 | | | | | | | 1.893.296.367,00 | |
| 1. | X.XX.01 | PROGRAM PENUNJANG URUSAN PEMERINTAHAN DAERAH KABUPATEN/KOTA | <i>Kepuasan ASN terhadap pelayanan kesekretariatan Perangkat Daerah Nilai Pengawasan Kearsipan Internal Nilai SAKIP Perangkat Daerah</i> | 84 nilai | | | 80,40 persen 80 nilai 80 nilai | 1.803.139.397,00 | | | | | | 80,40 persen 80 nilai 80 nilai | 1.893.296.367,00 | |
| | X.XX.01.2.02 | Administrasi Keuangan Perangkat Daerah | <i>Persentase dokumen administrasi keuangan perangkat daerah yang terpenuhi</i> | 100 persen | | | 100 persen | 1.695.162.917,00 | | | - | - | - | 100 persen | 1.779.921.063,00 | BADAN PENANGGULANGAN BENCANA DAERAH |
| | X.XX.01.2.02.01 | Penyediaan Gaji dan Tunjangan ASN | | | | | | | | | | | | | | |
| | | | <i>Jumlah Orang yang Menerima Gaji dan Tunjangan ASN</i> | 35 Orang/bulan | | | 18 Orang/bulan | 1.695.162.917,00 | - Kab. Madiun, Semua Kecamatan, Semua Kel/Desa | DANA TRANSFER UMUM-DANA ALOKASI UMUM | - | - | - | 18 Orang/bulan | 1.779.921.063,00 | BADAN PENANGGULANGAN BENCANA DAERAH |
| | X.XX.01.2.06 | Administrasi Umum Perangkat Daerah | <i>Persentase layanan administrasi Umum yang tersedia</i> | 100 Persen | | | 100 Persen | 107.976.480,00 | | | - | PP6 - Peningkatan Ketahanan Bencana dan Kualitas Lingkungan Hidup | - | 100 Persen | 113.375.304,00 | BADAN PENANGGULANGAN BENCANA DAERAH |
| | X.XX.01.2.06.02 | Penyediaan Peralatan dan Perlengkapan Kantor | | | | | | | | | | | | | | |
| | | | <i>Jumlah Paket Peralatan dan Perlengkapan Kantor yang Disediakan</i> | 6 Paket | | | 6 Paket | 0,00 | - Kab. Madiun, Semua Kecamatan, Semua Kel/Desa | DANA TRANSFER UMUM-DANA BAGI HASIL | - | PP6 - Peningkatan Ketahanan Bencana dan Kualitas Lingkungan Hidup | - | 6 Paket | 0,00 | BADAN PENANGGULANGAN BENCANA DAERAH |
| | X.XX.01.2.06.04 | Penyediaan Bahan Logistik Kantor | | | | | | | | | | | | | | |
| | | | <i>Jumlah Paket Bahan Logistik Kantor yang Disediakan</i> | 5 Paket | | | 5 Paket | 107.976.480,00 | - Kab. Madiun, Semua Kecamatan, Semua Kel/Desa | DANA TRANSFER UMUM-DANA BAGI HASIL, LAIN-LAIN PENDAPATAN DAERAH YANG SAH | - | - | - | 5 Paket | 113.375.304,00 | BADAN PENANGGULANGAN BENCANA DAERAH |

| NO | KODE | URUSAN / BIDANG URUSAN / PROGRAM / KEGIATAN / SUB KEGIATAN | INDIKATOR PROGRAM / KEGIATAN / SUB KEGIATAN | TARGET AKHIR PERIODE RENSTRA OPD | REALISASI CAPAIAN RENJA OPD TAHUN 2022 | PRAKIRAAN CAPAIAN TARGET RENJA OPD TAHUN 2023 | CAPAIAN KINERJA DAN KERANGKA PENDANAAN | | | | | | KELOMPOK SASARAN | PRAKIRAAN MAJU RENCANA TAHUN 2025 | | PERANGKAT DAERAH PENANGGUNG JAWAB |
|--------------------|-----------------|---|--|--|---|---|--|-------------------------|---|---|-----------|---|---------------------|--------------------------------------|-------------------------|---|
| | | | | | | | TARGET 2024 | PAGU INDIKATIF (Rp) | LOKASI | SUMBER DANA | PRIORITAS | | | TARGET | PAGU INDIKATIF (Rp) | |
| | | | | | | | | | | | NASIONAL | DAERAH | | | | |
| 1 | 2 | 3 | 4 | 5 | 6 | 7 | 8 | 9 | 10 | 11 | 12 | 13 | 14 | 15 | 16 | 17 |
| | X.XX.01.2.06.05 | Penyediaan Barang Cetak dan Penggandaan | | | | | | | | | | | | | | |
| | | | <i>Jumlah Paket Barang Cetakan dan Penggandaan yang Disediakan</i> | 1 Paket | | | 1 Paket | 0,00 | - Kab. Madiun, Semua Kecamatan, Semua Kel/Desa | DANA TRANSFER UMUM-DANA BAGI HASIL | - | PP6 - Peni ngkatan Ketahanan Bencana dan Kualitas Lingkungan Hidup | - | 1 Paket | 0,00 | BADAN PENANGGULANGAN BENCANA DAERAH |
| J U M L A H | | | | | | | | 4.733.822.927,00 | | | | | | | 4.488.942.734,00 | |

**RENCANA KERJA ORGANISASI PERANGKAT DAERAH (RENJA OPD)
DINAS TENAGA KERJA DAN PERINDUSTRIAN KAB. MADIUN
TAHUN 2024**

| NO | KODE | URUSAN / BIDANG URUSAN / PROGRAM / KEGIATAN / SUB KEGIATAN | INDIKATOR PROGRAM / KEGIATAN / SUB KEGIATAN | TARGET AKHIR PERIODE RENSTRA OPD | REALISASI CAPAIAN RENJA OPD TAHUN 2022 | PRAKIRAAN CAPAIAN TARGET RENJA OPD TAHUN 2023 | CAPAIAN KINERJA DAN KERANGKA PENDANAAN | | | | | | KELOMPOK SASARAN | PRAKIRAAN MAJU RENCANA TAHUN 2025 | | PERANGKAT DAERAH PENANGGUNG JAWAB |
|----|-----------------|--|--|--|---|---|--|-------------------------|---|---|-----------|--------|---------------------|--------------------------------------|-------------------------|---|
| | | | | | | | TARGET 2024 | PAGU INDIKATIF (Rp) | LOKASI | SUMBER DANA | PRIORITAS | | | TARGET | PAGU INDIKATIF (Rp) | |
| | | | | | | | | | | | NASIONAL | DAERAH | | | | |
| 1 | 2 | 3 | 4 | 5 | 6 | 7 | 8 | 9 | 10 | 11 | 12 | 13 | 14 | 15 | 16 | 17 |
| | | DINAS TENAGA KERJA DAN PERINDUSTRIAN | | | | | | 8.885.640.105,00 | | | | | | | 8.592.921.800,00 | |
| | 2 | URUSAN PEMERINTAHAN WAJIB YANG TIDAK BERKAITAN DENGAN PELAYANAN DASAR | | | | | | 8.157.562.254,00 | | | | | | | 8.133.921.800,00 | |
| | 2.07 | URUSAN PEMERINTAHAN BIDANG TENAGA KERJA | | | | | | 8.157.562.254,00 | | | | | | | 8.133.921.800,00 | |
| 1. | 2.07.01 | PROGRAM PENUNJANG URUSAN PEMERINTAHAN DAERAH KABUPATEN/KOTA | <i>Kepuasan ASN terhadap pelayanan kesekretariatan Perangkat Daerah Nilai Pengawasan Kearsipan Internal Nilai SAKIP Perangkat Daerah</i> | 55 Persen | | | 77 persen 0 Persen 76 nilai | 5.146.798.458,00 | | | | | | 77 persen 0 Persen 76 nilai | 5.783.005.700,00 | |
| | 2.07.01.2.01 | Perencanaan, Pengggaran, dan Evaluasi Kinerja Perangkat Daerah | <i>Persentase Dokumen perencanaan, penganggaran dan evaluasi kinerja yang disusun sesuai peraturan yang berlaku</i> | 13 Dokumen | | | 13 Dokumen | 4.000.000,00 | | | - | - | - | 13 Dokumen | 4.000.000,00 | DINAS TENAGA KERJA DAN PERINDUSTRIAN |
| | 2.07.01.2.01.01 | Penyusunan Dokumen Perencanaan Perangkat Daerah | | | | | | | | | | | | | | |
| | | | <i>Jumlah Dokumen Perencanaan Perangkat Daerah</i> | | | | 14 Dokumen | 4.000.000,00 | - Kab. Madiun, Semua Kecamatan, Semua Kel/Desa | PENDAPATAN ASLI DAERAH (PAD) | - | - | - | 14 Dokumen | 4.000.000,00 | DINAS TENAGA KERJA DAN PERINDUSTRIAN |
| | 2.07.01.2.02 | Administrasi Keuangan Perangkat Daerah | <i>Persentase dokumen administrasi keuangan perangkat daerah yang terpenuhi</i> | 12 Orang/Bulan | | | 12 Orang/Bulan | 3.938.630.530,00 | | | - | - | - | 12 Orang/Bulan | 4.372.505.700,00 | DINAS TENAGA KERJA DAN PERINDUSTRIAN |
| | 2.07.01.2.02.01 | Penyediaan Gaji dan Tunjangan ASN | | | | | | | | | | | | | | |
| | | | <i>Jumlah Orang yang Menerima Gaji dan Tunjangan ASN</i> | 35 Orang/bulan | | | 12 Orang/bulan | 3.938.630.530,00 | - Kab. Madiun, Semua Kecamatan, Semua Kel/Desa | DANA TRANSFER UMUM-DANA ALOKASI UMUM | - | - | - | 12 Orang/bulan | 4.372.505.700,00 | DINAS TENAGA KERJA DAN PERINDUSTRIAN |
| | 2.07.01.2.06 | Administrasi Umum Perangkat Daerah | <i>Persentase Administrasi Umum Perangkat Daerah yang dilaksanakan Persentase layanan administrasi Umum yang tersedia Persentase Terpenuhinya Kebutuhan Administrasi Umum Perangkat Daerah</i> | 0 % | | | 0 Persen 0 % 100 Persen | 559.338.078,00 | | | - | - | - | 0 Persen 0 % 100 Persen | 716.500.000,00 | DINAS TENAGA KERJA DAN PERINDUSTRIAN |
| | 2.07.01.2.06.01 | Penyediaan Komponen Instalasi Listrik/Penerangan Bangunan Kantor | | | | | | | | | | | | | | |
| | | | <i>Jumlah Paket Komponen Instalasi Listrik/Penerangan Bangunan Kantor yang Disediakan</i> | 1 Paket | | | 1 Paket | 10.095.617,00 | - Kab. Madiun, Semua Kecamatan, Semua Kel/Desa | DANA TRANSFER UMUM-DANA ALOKASI UMUM | - | - | - | 1 Paket | 8.000.000,00 | DINAS TENAGA KERJA DAN PERINDUSTRIAN |
| | 2.07.01.2.06.02 | Penyediaan Peralatan dan Perlengkapan Kantor | | | | | | | | | | | | | | |

| NO | KODE | URUSAN / BIDANG URUSAN / PROGRAM / KEGIATAN / SUB KEGIATAN | INDIKATOR PROGRAM / KEGIATAN / SUB KEGIATAN | TARGET AKHIR PERIODE RENSTRA OPD | REALISASI CAPAIAN RENJA OPD TAHUN 2022 | PRAKIRAAN CAPAIAN TARGET RENJA OPD TAHUN 2023 | CAPAIAN KINERJA DAN KERANGKA PENDANAAN | | | | | KELOMPOK SASARAN | PRAKIRAAN MAJU RENCANA TAHUN 2025 | | PERANGKAT DAERAH PENANGGUNG JAWAB | |
|----|-----------------|--|--|----------------------------------|--|---|--|---------------------|--|--|-----------|------------------|-----------------------------------|---------------------|-----------------------------------|--------------------------------------|
| | | | | | | | TARGET 2024 | PAGU INDIKATIF (Rp) | LOKASI | SUMBER DANA | PRIORITAS | | TARGET | PAGU INDIKATIF (Rp) | | |
| | | | | | | | | | | | NASIONAL | | | | | DAERAH |
| 1 | 2 | 3 | 4 | 5 | 6 | 7 | 8 | 9 | 10 | 11 | 12 | 13 | 14 | 15 | 16 | 17 |
| | | | Jumlah Paket Peralatan dan Perlengkapan Kantor yang Disediakan | 6 Paket | | | 3 Paket | 134.311.477,00 | - Kab. Madiun, Semua Kecamatan, Semua Kel/Desa | DANA TRANSFER UMUM-DANA ALOKASI UMUM | - | - | - | 3 Paket | 160.000.000,00 | DINAS TENAGA KERJA DAN PERINDUSTRIAN |
| | 2.07.01.2.06.03 | Penyediaan Peralatan Rumah Tangga | | | | | | | | | | | | | | |
| | | | Jumlah Paket Peralatan Rumah Tangga yang Disediakan | 1 Paket | | | 2 Paket | 9.523.911,00 | - Kab. Madiun, Semua Kecamatan, Semua Kel/Desa | LAIN-LAIN PENDAPATAN DAERAH YANG SAH | - | - | - | 2 Paket | 25.000.000,00 | DINAS TENAGA KERJA DAN PERINDUSTRIAN |
| | 2.07.01.2.06.04 | Penyediaan Bahan Logistik Kantor | | | | | | | | | | | | | | |
| | | | Jumlah Paket Bahan Logistik Kantor yang Disediakan | 5 Paket | | | 3 Paket | 28.985.553,00 | - Kab. Madiun, Semua Kecamatan, Semua Kel/Desa | DANA TRANSFER UMUM-DANA BAGI HASIL | - | - | - | 3 Paket | 40.000.000,00 | DINAS TENAGA KERJA DAN PERINDUSTRIAN |
| | 2.07.01.2.06.05 | Penyediaan Barang Cetak dan Penggandaan | | | | | | | | | | | | | | |
| | | | Jumlah Paket Barang Cetak dan Penggandaan yang Disediakan | 1 Paket | | | 2 Paket | 21.596.089,00 | - Kab. Madiun, Semua Kecamatan, Semua Kel/Desa | LAIN-LAIN PENDAPATAN DAERAH YANG SAH | - | - | - | 2 Paket | 25.000.000,00 | DINAS TENAGA KERJA DAN PERINDUSTRIAN |
| | 2.07.01.2.06.06 | Penyediaan Bahan Bacaan dan Peraturan Perundang-undangan | | | | | | | | | | | | | | |
| | | | Jumlah Dokumen Bahan Bacaan dan Peraturan Perundang-Undangan yang Disediakan | 12 Dokumen | | | 2 Dokumen | 3.180.000,00 | - Kab. Madiun, Semua Kecamatan, Semua Kel/Desa | LAIN-LAIN PENDAPATAN DAERAH YANG SAH | - | - | - | 2 Dokumen | 3.500.000,00 | DINAS TENAGA KERJA DAN PERINDUSTRIAN |
| | 2.07.01.2.06.09 | Penyelenggaraan Rapat Koordinasi dan Konsultasi SKPD | | | | | | | | | | | | | | |
| | | | Jumlah Laporan Penyelenggaraan Rapat Koordinasi dan Konsultasi SKPD | 100 Laporan | | | 2 Laporan | 325.214.000,00 | - Kab. Madiun, Semua Kecamatan, Semua Kel/Desa | LAIN-LAIN PENDAPATAN DAERAH YANG SAH, PENDAPATAN ASLI DAERAH (PAD), DANA TRANSFER UMUM-DANA ALOKASI UMUM | - | - | - | 2 Laporan | 275.000.000,00 | DINAS TENAGA KERJA DAN PERINDUSTRIAN |
| | 2.07.01.2.06.10 | Penatausahaan Arsip Dinamis pada SKPD | | | | | | | | | | | | | | |
| | | | Jumlah Dokumen Penatausahaan Arsip Dinamis pada SKPD | 10 Dokumen | | | 2 Dokumen | 26.431.431,00 | - Kab. Madiun, Semua Kecamatan, Semua Kel/Desa | DANA TRANSFER UMUM-DANA BAGI HASIL | - | - | - | 2 Dokumen | 180.000.000,00 | DINAS TENAGA KERJA DAN PERINDUSTRIAN |
| | 2.07.01.2.07 | Pengadaan Barang Milik Daerah Penunjang Urusan Pemerintah Daerah | Persentase Terpenuhinya Pengadaan Sarana Prasarana Penunjang | 100 Persen | | | 100 Persen | 33.300.000,00 | | | - | - | - | 100 Persen | 20.000.000,00 | DINAS TENAGA KERJA DAN PERINDUSTRIAN |
| | 2.07.01.2.07.11 | Pengadaan Sarana dan Prasarana Pendukung Gedung Kantor atau Bangunan Lainnya | | | | | | | | | | | | | | |
| | | | Jumlah Unit Sarana dan Prasarana Pendukung Gedung Kantor atau Bangunan Lainnya yang Disediakan | | | | 1 Unit | 33.300.000,00 | - Kab. Madiun, Semua Kecamatan, Semua Kel/Desa | DANA TRANSFER UMUM-DANA BAGI HASIL | - | - | - | 1 Unit | 20.000.000,00 | DINAS TENAGA KERJA DAN PERINDUSTRIAN |

| NO | KODE | URUSAN / BIDANG URUSAN / PROGRAM / KEGIATAN / SUB KEGIATAN | INDIKATOR PROGRAM / KEGIATAN / SUB KEGIATAN | TARGET AKHIR PERIODE RENSTRA OPD | REALISASI CAPAIAN RENJA OPD TAHUN 2022 | PRAKIRAAN CAPAIAN TARGET RENJA OPD TAHUN 2023 | CAPAIAN KINERJA DAN KERANGKA PENDANAAN | | | | | | KELOMPOK SASARAN | PRAKIRAAN MAJU RENCANA TAHUN 2025 | | PERANGKAT DAERAH PENANGGUNG JAWAB |
|----|-----------------|---|---|----------------------------------|--|---|--|-------------------------|--|--|-----------|--------|------------------|-----------------------------------|-------------------------|--------------------------------------|
| | | | | | | | TARGET 2024 | PAGU INDIKATIF (Rp) | LOKASI | SUMBER DANA | PRIORITAS | | | TARGET | PAGU INDIKATIF (Rp) | |
| | | | | | | | | | | | NASIONAL | DAERAH | | | | |
| 1 | 2 | 3 | 4 | 5 | 6 | 7 | 8 | 9 | 10 | 11 | 12 | 13 | 14 | 15 | 16 | 17 |
| | 2.07.01.2.08 | Penyediaan Jasa Penunjang Urusan Pemerintahan Daerah | <i>Persentase Tersedianya Jasa Penunjang Urusan Pemerintahan Daerah</i> | 100 Persen | | | 100 Persen | 467.303.352,00 | | | - | - | - | 100 Persen | 470.000.000,00 | DINAS TENAGA KERJA DAN PERINDUSTRIAN |
| | 2.07.01.2.08.02 | Penyediaan Jasa Komunikasi, Sumber Daya Air dan Listrik | | | | | | | | | | | | | | |
| | | | <i>Jumlah Laporan Penyediaan Jasa Komunikasi, Sumber Daya Air dan Listrik yang Disediakan</i> | 12 Laporan | | | 48 Laporan | 126.866.821,00 | - Kab. Madiun, Semua Kecamatan, Semua Kel/Desa | DANA TRANSFER UMUM-DANA ALOKASI UMUM | - | - | - | 48 Laporan | 125.000.000,00 | DINAS TENAGA KERJA DAN PERINDUSTRIAN |
| | 2.07.01.2.08.04 | Penyediaan Jasa Pelayanan Umum Kantor | | | | | | | | | | | | | | |
| | | | <i>Jumlah Laporan Penyediaan Jasa Pelayanan Umum Kantor yang Disediakan</i> | 12 Laporan | | | 4 Laporan | 340.436.531,00 | - Kab. Madiun, Semua Kecamatan, Semua Kel/Desa | DANA TRANSFER UMUM-DANA ALOKASI UMUM | - | - | - | 4 Laporan | 345.000.000,00 | DINAS TENAGA KERJA DAN PERINDUSTRIAN |
| | 2.07.01.2.09 | Pemeliharaan Barang Milik Daerah Penunjang Urusan Pemerintahan Daerah | - | 100 Persen | | | - | 144.226.498,00 | | | - | - | - | - | 200.000.000,00 | DINAS TENAGA KERJA DAN PERINDUSTRIAN |
| | 2.07.01.2.09.01 | Penyediaan Jasa Pemeliharaan, Biaya Pemeliharaan, dan Pajak Kendaraan Perorangan Dinas atau Kendaraan Dinas Jabatan | | | | | | | | | | | | | | |
| | | | <i>Jumlah Kendaraan Perorangan Dinas atau Kendaraan Dinas Jabatan yang Dipelihara dan Dibayarkan Pajaknya</i> | 18 Unit | | | 10 Unit | 118.365.052,00 | - Kab. Madiun, Semua Kecamatan, Semua Kel/Desa | DANA TRANSFER UMUM-DANA ALOKASI UMUM | - | - | - | 10 Unit | 140.000.000,00 | DINAS TENAGA KERJA DAN PERINDUSTRIAN |
| | 2.07.01.2.09.06 | Pemeliharaan Peralatan dan Mesin Lainnya | | | | | | | | | | | | | | |
| | | | <i>Jumlah Peralatan dan Mesin Lainnya yang Dipelihara</i> | 10 Unit | | | 50 Unit | 25.861.446,00 | - Kab. Madiun, Semua Kecamatan, Semua Kel/Desa | DANA TRANSFER UMUM-DANA BAGI HASIL | - | - | - | 50 Unit | 60.000.000,00 | DINAS TENAGA KERJA DAN PERINDUSTRIAN |
| 2. | 2.07.03 | PROGRAM PELATIHAN KERJA DAN PRODUKTIVITAS TENAGA KERJA | <i>Persentase peserta Pelatihan yang bersertifikat</i> | 100 persen | | | 100 persen | 2.404.710.426,00 | | | | | | 100 persen | 1.815.000.000,00 | |
| | 2.07.03.2.01 | Pelaksanaan Pelatihan berdasarkan Unit Kompetensi | <i>Jumlah Peserta Pelatihan yang Bersertifikat</i> | 290 Orang | | | 250 Orang | 2.324.710.426,00 | | | - | - | - | 250 Orang | 1.625.000.000,00 | DINAS TENAGA KERJA DAN PERINDUSTRIAN |
| | 2.07.03.2.01.01 | Proses Pelaksanaan Pendidikan dan Pelatihan Keterampilan bagi Pencari Kerja berdasarkan Klaster Kompetensi | | | | | | | | | | | | | | |
| | | | <i>Jumlah Tenaga Kerja yang Mendapat Pelatihan Berbasis Kompetensi pada Tahun n</i> | 290 Orang | | | 270 Orang | 2.324.710.426,00 | - Kab. Madiun, Semua Kecamatan, Semua Kel/Desa | LAIN-LAIN PENDAPATAN DAERAH YANG SAH, PENDAPATAN ASLI DAERAH (PAD), DBH CUKAI HASIL TEMBAKAU (CHT) | - | - | - | 270 Orang | 1.625.000.000,00 | DINAS TENAGA KERJA DAN PERINDUSTRIAN |
| | 2.07.03.2.02 | Pembinaan Lembaga Pelatihan Kerja Swasta | <i>Jumlah Lembaga Pelatihan yang Berizin Operasional</i> | 40 Lembaga | | | 34 Lembaga | 32.800.000,00 | | | - | - | - | 34 Lembaga | 90.000.000,00 | DINAS TENAGA KERJA DAN PERINDUSTRIAN |
| | 2.07.03.2.02.01 | Pembinaan Lembaga Pelatihan Kerja Swasta | | | | | | | | | | | | | | |

| NO | KODE | URUSAN / BIDANG URUSAN / PROGRAM / KEGIATAN / SUB KEGIATAN | INDIKATOR PROGRAM / KEGIATAN / SUB KEGIATAN | TARGET AKHIR PERIODE RENSTRA OPD | REALISASI CAPAIAN RENJA OPD TAHUN 2022 | PRAKIRAAN CAPAIAN TARGET RENJA OPD TAHUN 2023 | CAPAIAN KINERJA DAN KERANGKA PENDANAAN | | | | | | KELOMPOK SASARAN | PRAKIRAAN MAJU RENCANA TAHUN 2025 | | PERANGKAT DAERAH PENANGGUNG JAWAB |
|----|-----------------|---|---|----------------------------------|--|---|--|-----------------------|--|--------------------------------------|-----------|--------|------------------|-----------------------------------|-----------------------|--------------------------------------|
| | | | | | | | TARGET 2024 | PAGU INDIKATIF (Rp) | LOKASI | SUMBER DANA | PRIORITAS | | | TARGET | PAGU INDIKATIF (Rp) | |
| | | | | | | | | | | | NASIONAL | DAERAH | | | | |
| 1 | 2 | 3 | 4 | 5 | 6 | 7 | 8 | 9 | 10 | 11 | 12 | 13 | 14 | 15 | 16 | 17 |
| | | | <i>Jumlah Lembaga Pelatihan Kerja Swasta yang Dibina</i> | 40 Lembaga | | | 34 Lembaga | 32.800.000,00 | - Kab. Madiun, Semua Kecamatan, Semua Kel/Desa | LAIN-LAIN PENDAPATAN DAERAH YANG SAH | - | - | - | 34 Lembaga | 90.000.000,00 | DINAS TENAGA KERJA DAN PERINDUSTRIAN |
| | 2.07.03.2.04 | Konsultasi Produktivitas pada Perusahaan Kecil | <i>Jumlah Perusahaan Kecil yang Mendapatkan Konsultasi</i> | 45 Perusahaan | | | 35 Perusahaan | 47.200.000,00 | | | - | - | - | 35 Perusahaan | 100.000.000,00 | DINAS TENAGA KERJA DAN PERINDUSTRIAN |
| | 2.07.03.2.04.01 | Pelaksanaan Konsultasi Produktivitas kepada Perusahaan Kecil | | | | | | | | | | | | | | |
| | | | <i>Jumlah Perusahaan Kecil yang Mendapat Konsultasi Peningkatan Produktivitas</i> | 45 Perusahaan | | | 40 Perusahaan | 47.200.000,00 | - Kab. Madiun, Semua Kecamatan, Semua Kel/Desa | LAIN-LAIN PENDAPATAN DAERAH YANG SAH | - | - | - | 40 Perusahaan | 100.000.000,00 | DINAS TENAGA KERJA DAN PERINDUSTRIAN |
| 3. | 2.07.04 | PROGRAM PENEMPATAN TENAGA KERJA | Persentase Penempatan tenaga kerja | 84 persen | | | 80 persen | 426.284.600,00 | | | | | | 80 persen | 175.916.100,00 | |
| | 2.07.04.2.01 | Pelayanan antar Kerja di Daerah Kabupaten/Kota | <i>Jumlah Pencari Kerja yang terdaftar Jumlah Penempatan Tenaga Kerja melalui AKL, AKAD dan AKAN</i> | 3.400 Orang | | | 3.000 Orang 3.000 Orang | 355.368.500,00 | | | - | - | - | 3.000 Orang 3.000 Orang | 95.000.000,00 | DINAS TENAGA KERJA DAN PERINDUSTRIAN |
| | 2.07.04.2.01.01 | Penyediaan Sumber Daya Pelayanan antar Kerja | | | | | | | | | | | | | | |
| | | | <i>Jumlah SDM Pelayanan antar Kerja yang Mendapatkan Pelatihan Melalui Bimtek dan lain-lain untuk Peningkatan Kompetensi</i> | 75 Orang | | | 75 Orang | 50.691.000,00 | - Kab. Madiun, Semua Kecamatan, Semua Kel/Desa | DANA TRANSFER UMUM-DANA BAGI HASIL | - | - | - | 75 Orang | 45.000.000,00 | DINAS TENAGA KERJA DAN PERINDUSTRIAN |
| | 2.07.04.2.01.02 | Pelayanan antar Kerja | | | | | | | | | | | | | | |
| | | | <i>Jumlah Tenaga Kerja yang Ditempatkan Melalui Layanan AKAD dan AKL</i> | 2.300 Orang | | | 2.200 Orang | 304.677.500,00 | - Kab. Madiun, Semua Kecamatan, Semua Kel/Desa | DANA TRANSFER UMUM-DANA BAGI HASIL | - | - | - | 2.200 Orang | 50.000.000,00 | DINAS TENAGA KERJA DAN PERINDUSTRIAN |
| | 2.07.04.2.04 | Pelindungan PMI (Pra dan Purna Penempatan) di Daerah Kabupaten/Kota | <i>Jumlah Masyarakat yang mendapatkan pembinaan</i> | 200 Orang | | | 200 Orang | 70.916.100,00 | | | - | - | - | 200 Orang | 80.916.100,00 | DINAS TENAGA KERJA DAN PERINDUSTRIAN |
| | 2.07.04.2.04.03 | Pemberdayaan Pekerja Migran Indonesia Purna Penempatan | | | | | | | | | | | | | | |
| | | | <i>Jumlah PMI Purna yang Diberdayakan</i> | 200 Orang | | | 200 Orang | 70.916.100,00 | - Kab. Madiun, Semua Kecamatan, Semua Kel/Desa | DANA TRANSFER UMUM-DANA BAGI HASIL | - | - | - | 200 Orang | 80.916.100,00 | DINAS TENAGA KERJA DAN PERINDUSTRIAN |
| 4. | 2.07.05 | PROGRAM HUBUNGAN INDUSTRIAL | Persentase perusahaan yang menerapkan tata kelola kerja yang layak Persentase perselisihan hubungan industrial yang diselesaikan diluar pengadilan | 100 persen | | | 5 persen 100 persen | 179.768.770,00 | | | | | | 5 persen 100 persen | 360.000.000,00 | |

| NO | KODE | URUSAN / BIDANG URUSAN / PROGRAM / KEGIATAN / SUB KEGIATAN | INDIKATOR PROGRAM / KEGIATAN / SUB KEGIATAN | TARGET AKHIR PERIODE RENSTRA OPD | REALISASI CAPAIAN RENJA OPD TAHUN 2022 | PRAKIRAAN CAPAIAN TARGET RENJA OPD TAHUN 2023 | CAPAIAN KINERJA DAN KERANGKA PENDANAAN | | | | | | KELOMPOK SASARAN | PRAKIRAAN MAJU RENCANA TAHUN 2025 | | PERANGKAT DAERAH PENANGGUNG JAWAB |
|----|-----------------|--|--|----------------------------------|--|---|--|-----------------------|--|------------------------------------|-----------|--------|------------------|-----------------------------------|-----------------------|--------------------------------------|
| | | | | | | | TARGET 2024 | PAGU INDIKATIF (Rp) | LOKASI | SUMBER DANA | PRIORITAS | | | TARGET | PAGU INDIKATIF (Rp) | |
| | | | | | | | | | | | NASIONAL | DAERAH | | | | |
| 1 | 2 | 3 | 4 | 5 | 6 | 7 | 8 | 9 | 10 | 11 | 12 | 13 | 14 | 15 | 16 | 17 |
| | 2.07.05.2.01 | Pengesahan Peraturan Perusahaan dan Pendaftaran Perjanjian Kerja Bersama untuk Perusahaan yang Hanya Beroperasi dalam 1 (Satu) Daerah Kabupaten/Kota | <i>Presentase Perusahaan yang memiliki PP/PKB, Struktur Skala Upah dan terdaftar peserta BPJS Ketenagakerjaan</i> | 7 Persen | | | 5 Persen | 125.500.000,00 | | | - | - | - | 5 Persen | 240.000.000,00 | DINAS TENAGA KERJA DAN PERINDUSTRIAN |
| | 2.07.05.2.01.01 | Pengesahan Peraturan Perusahaan bagi Perusahaan | | | | | | | | | | | | | | |
| | | | <i>Jumlah Perusahaan yang Melaksanakan Pengesahan Peraturan Perusahaan yang Terkait dengan Hubungan Industrial dan Terdaftar di WLKP Online</i> | 10 Perusahaan | | | 10 Perusahaan | 40.000.000,00 | - Kab. Madiun, Semua Kecamatan, Semua Kel/Desa | PENDAPATAN ASLI DAERAH (PAD) | - | - | - | 10 Perusahaan | 90.000.000,00 | DINAS TENAGA KERJA DAN PERINDUSTRIAN |
| | 2.07.05.2.01.03 | Penyelenggaraan Pendataan dan Informasi Sarana Hubungan Industrial dan Jaminan Sosial Tenaga Kerja serta Pengupahan | | | | | | | | | | | | | | |
| | | | <i>Jumlah Data dan Informasi Sarana HI (PP/PKB, Struktur Skala Upah, dan LKS Bipartit) dan Pekerja yang Terdaftar sebagai Peserta Jamsostek serta Pengupahan</i> | 4 Laporan | | | 4 Laporan | 85.500.000,00 | - Kab. Madiun, Semua Kecamatan, Semua Kel/Desa | PENDAPATAN ASLI DAERAH (PAD) | - | - | - | 4 Laporan | 150.000.000,00 | DINAS TENAGA KERJA DAN PERINDUSTRIAN |
| | 2.07.05.2.02 | Pencegahan dan Penyelesaian Perselisihan Hubungan Industrial, Mogok Kerja dan Penutupan Perusahaan di Daerah Kabupaten/Kota | <i>Persentase Kasus Perselisihan Hubungan Industrial yang diselesaikan</i> | 100 Persen | | | 100 Persen | 54.268.770,00 | | | - | - | - | 100 Persen | 120.000.000,00 | DINAS TENAGA KERJA DAN PERINDUSTRIAN |
| | 2.07.05.2.02.01 | Pencegahan Perselisihan Hubungan Industrial, Mogok Kerja, dan Penutupan Perusahaan yang Berakibat/Berdampak pada Kepentingan di 1 (Satu) Daerah Kabupaten/Kota | | | | | | | | | | | | | | |
| | | | <i>Jumlah Perselisihan yang Dicegah</i> | 5 Perkara | | | 5 Perkara | 28.887.395,00 | - Kab. Madiun, Semua Kecamatan, Semua Kel/Desa | DANA TRANSFER UMUM-DANA BAGI HASIL | - | - | - | 5 Perkara | 60.000.000,00 | DINAS TENAGA KERJA DAN PERINDUSTRIAN |
| | 2.07.05.2.02.02 | Penyelesaian Perselisihan Hubungan Industrial, Mogok Kerja, dan Penutupan Perusahaan yang Berakibat/Berdampak pada Kepentingan di 1 (satu) Daerah Kabupaten/Kota | | | | | | | | | | | | | | |
| | | | <i>Jumlah Perkara Perselisihan yang terselesaikan</i> | 10 Perkara | | | 10 Perkara | 25.381.375,00 | - Kab. Madiun, Semua Kecamatan, Semua Kel/Desa | DANA TRANSFER UMUM-DANA BAGI HASIL | - | - | - | 10 Perkara | 60.000.000,00 | DINAS TENAGA KERJA DAN PERINDUSTRIAN |
| | 3 | URUSAN PEMERINTAHAN PILIHAN | | | | | | 728.077.851,00 | | | | | | | 459.000.000,00 | |
| | 3.31 | URUSAN PEMERINTAHAN BIDANG PERINDUSTRIAN | | | | | | 619.709.651,00 | | | | | | | 340.000.000,00 | |
| 1. | 3.31.02 | PROGRAM PERENCANAAN DAN PEMBANGUNAN INDUSTRI | <i>Jumlah Dokumen Rencana Pembangunan Industri</i> | 2 dokumen | | | 2 dokumen | 566.016.002,00 | | | | | | 2 dokumen | 240.000.000,00 | |
| | 3.31.02.2.01 | Penyusunan dan Evaluasi Rencana Pembangunan Industri Kabupaten/Kota | <i>Jumlah Dokumen Pembangunan Industri</i> | 2 Dokumen | | | 2 Dokumen | 566.016.002,00 | | | - | - | - | 2 Dokumen | 240.000.000,00 | DINAS TENAGA KERJA DAN PERINDUSTRIAN |
| | 3.31.02.2.01.03 | Koordinasi, Sinkronisasi, dan Pelaksanaan Pembangunan Sumber Daya Industri | | | | | | | | | | | | | | |

| NO | KODE | URUSAN / BIDANG URUSAN / PROGRAM / KEGIATAN / SUB KEGIATAN | INDIKATOR PROGRAM / KEGIATAN / SUB KEGIATAN | TARGET AKHIR PERIODE RENSTRA OPD | REALISASI CAPAIAN RENJA OPD TAHUN 2022 | PRAKIRAAN CAPAIAN TARGET RENJA OPD TAHUN 2023 | CAPAIAN KINERJA DAN KERANGKA PENDANAAN | | | | | | KELOMPOK SASARAN | PRAKIRAAN MAJU RENCANA TAHUN 2025 | | PERANGKAT DAERAH PENANGGUNG JAWAB |
|----|-----------------|--|---|----------------------------------|--|---|--|-----------------------|--|--|-----------|--------|------------------|-----------------------------------|-----------------------|--------------------------------------|
| | | | | | | | TARGET 2024 | PAGU INDIKATIF (Rp) | LOKASI | SUMBER DANA | PRIORITAS | | | TARGET | PAGU INDIKATIF (Rp) | |
| | | | | | | | | | | | NASIONAL | DAERAH | | | | |
| 1 | 2 | 3 | 4 | 5 | 6 | 7 | 8 | 9 | 10 | 11 | 12 | 13 | 14 | 15 | 16 | 17 |
| | | | <i>Jumlah Dokumen Hasil Koordinasi, Sinkronisasi, dan pelaksanaan Pembangunan Sumber Daya Industri</i> | 2 Dokumen | | | 2 Dokumen | 566.016.002,00 | - Kab. Madiun, Semua Kecamatan, Semua Kel/Desa | PENDAPATAN BAGI HASIL PAJAK ROKOK-PENEGAKAN DISIPLIN, DBH CUKAI HASIL TEMBAKAU (CHT), DANA TRANSFER UMUM-DANA BAGI HASIL | - | - | - | 2 Dokumen | 240.000.000,00 | DINAS TENAGA KERJA DAN PERINDUSTRIAN |
| 2. | 3.31.03 | PROGRAM PENGENDALIAN IZIN USAHA INDUSTRI | Persentase IKM yang terfasilitasi perijinan | 80 persen | | | 80 persen | 25.161.109,00 | | | | | | 80 persen | 45.000.000,00 | |
| | 3.31.03.2.01 | Penerbitan Izin Usaha Industri (IUI), Izin Perluasan Usaha Industri (IPUI), Izin Usaha Kawasan Industri (IUKI) dan Izin Perluasan Kawasan Industri (IPKI) Kewenangan Kabupaten/Kota | <i>Jumlah IKM yang mendapatkan fasilitas perijinan</i> | 5 IKM | | | 5 IKM | 25.161.109,00 | | | - | - | - | 5 IKM | 45.000.000,00 | DINAS TENAGA KERJA DAN PERINDUSTRIAN |
| | 3.31.03.2.01.01 | Fasilitasi Pemenuhan Komitmen Perolehan IUI, IPUI, IUKI dan IPKI Kewenangan Kabupaten/Kota dalam Sistem Informasi Industri Nasional (SIINas) yang Terintegrasi dengan Sistem Pelayanan Perizinan Berusaha Terintegrasi Secara Elektronik | | | | | | | | | | | | | | |
| | | | <i>Jumlah Dokumen Hasil Fasilitasi Verifikasi Teknis Pemenuhan Kesesuaian Persyaratan Teknis Perizinan Berusaha Sektor Industri dan/atau dalam rangka Perluasan Usaha untuk Bidang Usaha dengan Risiko Usaha Menengah-Tinggi dan Tinggi, Melalui SIINas yang Terintegrasi dengan Sistem OSS</i> | 1 Dokumen | | | 1 Dokumen | 25.161.109,00 | - Kab. Madiun, Semua Kecamatan, Semua Kel/Desa | PENDAPATAN BAGI HASIL PAJAK ROKOK-PENEGAKAN DISIPLIN | - | - | - | 1 Dokumen | 45.000.000,00 | DINAS TENAGA KERJA DAN PERINDUSTRIAN |
| 3. | 3.31.04 | PROGRAM PENGELOLAAN SISTEM INFORMASI INDUSTRI NASIONAL | Presentase IKM yang memanfaatkan SIINas | 80 persen | | | 80 persen | 28.532.540,00 | | | | | | 80 persen | 55.000.000,00 | |
| | 3.31.04.2.01 | Penyediaan Informasi Industri untuk Informasi Industri untuk IUI, IPUI, IUKI dan IPKI Kewenangan Kabupaten/Kota | <i>Jumlah IKM yang terfasilitasi pada SIINas</i> | 15 IKM | | | 15 IKM | 28.532.540,00 | | | - | - | - | 15 IKM | 55.000.000,00 | DINAS TENAGA KERJA DAN PERINDUSTRIAN |
| | 3.31.04.2.01.01 | Fasilitasi Pengumpulan, Pengolahan dan Analisis Data Industri, Data Kawasan Industri serta Data Lain Lingkup Kabupaten/Kota Melalui Sistem Informasi Industri Nasional (SIINas) | | | | | | | | | | | | | | |
| | | | <i>Jumlah Dokumen Hasil Fasilitasi Pengumpulan, Pengolahan dan Analisis Data Industri, Data Kawasan Industri serta Data Lain Lingkup Kabupaten/Kota Melalui Sistem Informasi Industri Nasional (SIINas)</i> | 1 Dokumen | | | 1 Dokumen | 28.532.540,00 | - Kab. Madiun, Semua Kecamatan, Semua Kel/Desa | PENDAPATAN BAGI HASIL PAJAK ROKOK-PENEGAKAN DISIPLIN | - | - | - | 1 Dokumen | 55.000.000,00 | DINAS TENAGA KERJA DAN PERINDUSTRIAN |
| | 3.32 | URUSAN PEMERINTAHAN BIDANG TRANSMIGRASI | | | | | | 108.368.200,00 | | | | | | | 119.000.000,00 | |

| NO | KODE | URUSAN / BIDANG URUSAN / PROGRAM / KEGIATAN / SUB KEGIATAN | INDIKATOR PROGRAM / KEGIATAN / SUB KEGIATAN | TARGET AKHIR PERIODE RENSTRA OPD | REALISASI CAPAIAN RENJA OPD TAHUN 2022 | PRAKIRAAN CAPAIAN TARGET RENJA OPD TAHUN 2023 | CAPAIAN KINERJA DAN KERANGKA PENDANAAN | | | | | | KELOMPOK SASARAN | PRAKIRAAN MAJU RENCANA TAHUN 2025 | | PERANGKAT DAERAH PENANGGUNG JAWAB |
|----|-----------------|--|--|--|---|---|--|-------------------------|---|---|-----------|--------|---------------------|--|-------------------------|---|
| | | | | | | | TARGET 2024 | PAGU INDIKATIF (Rp) | LOKASI | SUMBER DANA | PRIORITAS | | | TARGET | PAGU INDIKATIF (Rp) | |
| | | | | | | | | | | | NASIONAL | DAERAH | | | | |
| 1 | 2 | 3 | 4 | 5 | 6 | 7 | 8 | 9 | 10 | 11 | 12 | 13 | 14 | 15 | 16 | 17 |
| 1. | 3.32.03 | PROGRAM PEMBANGUNAN KAWASAN TRANSMIGRASI | <i>Persentase transmigran umum yang dipindahkan dan ditempatkan</i> | 100 persen | | | 100 persen | 108.368.200,00 | | | | | | 100 persen | 119.000.000,00 | |
| | 3.32.03.2.01 | Penataan Persebaran Penduduk yang Berasal dari 1 (Satu) Daerah Kabupaten/Kota | <i>Jumlah Calon Transmigran yang lolos diseleksi Jumlah Transmigran yang dipindahkan dan ditempatkan</i> | 2 Kepala Keluarga | | | 5 Kepala Keluarga 2 Kepala Keluarga | 108.368.200,00 | | | - | - | - | 5 Kepala Keluarga 2 Kepala Keluarga | 119.000.000,00 | DINAS TENAGA KERJA DAN PERINDUSTRIAN |
| | 3.32.03.2.01.04 | Pemindahan dan Penempatan Transmigran yang Berasal dari 1 (Satu) Daerah Kabupaten/Kota | | | | | | | | | | | | | | |
| | | | <i>Jumlah Transmigran yang Dipindahkan dan Ditempatkan</i> | 2 Kepala Keluarga | | | 2 Kepala Keluarga | 61.500.000,00 | - Kab. Madiun, Semua Kecamatan, Semua Kel/Desa | DANA TRANSFER UMUM-DANA BAGI HASIL | - | - | - | 2 Kepala Keluarga | 66.500.000,00 | DINAS TENAGA KERJA DAN PERINDUSTRIAN |
| | 3.32.03.2.01.05 | Penyuluhan Transmigrasi | | | | | | | | | | | | | | |
| | | | <i>Jumlah Calon Transmigran yang Mendapatkan Penyuluhan</i> | 160 Kepala Keluarga | | | 160 Kepala Keluarga | 46.868.200,00 | - Kab. Madiun, Semua Kecamatan, Semua Kel/Desa | DANA TRANSFER UMUM-DANA BAGI HASIL | - | - | - | 160 Kepala Keluarga | 52.500.000,00 | DINAS TENAGA KERJA DAN PERINDUSTRIAN |
| | | J U M L A H | | | | | | 8.885.640.105,00 | | | | | | | 8.592.921.800,00 | |

**RENCANA KERJA ORGANISASI PERANGKAT DAERAH (RENJA OPD)
DINAS PENGENDALIAN PENDUDUK DAN KELUARGA BERENCANA, PEMBERDAYAAN PEREMPUAN DAN PERLINDUNGAN ANAK KAB. MADIUN
TAHUN 2024**

| NO | KODE | URUSAN / BIDANG URUSAN / PROGRAM / KEGIATAN / SUB KEGIATAN | INDIKATOR PROGRAM / KEGIATAN / SUB KEGIATAN | TARGET AKHIR PERIODE RENSTRA OPD | REALISASI CAPAIAN RENJA OPD TAHUN 2022 | PRAKIRAAN CAPAIAN TARGET RENJA OPD TAHUN 2023 | CAPAIAN KINERJA DAN KERANGKA PENDANAAN | | | | | KELOMPOK SASARAN | PRAKIRAAN MAJU RENCANA TAHUN 2025 | | PERANGKAT DAERAH PENANGGUNG JAWAB | | |
|----|-----------------|--|--|--|---|---|--|------------------------------|----------------|--|--------------------------------------|---------------------|--------------------------------------|---------------------|--------------------------------------|-------------------|--|
| | | | | | | | TARGET 2024 | PAGU INDIKATIF (Rp) | LOKASI | SUMBER DANA | PRIORITAS | | TARGET | PAGU INDIKATIF (Rp) | | | |
| | | | | | | | | | | | NASIONAL | | | | | DAERAH | |
| 1 | 2 | 3 | 4 | 5 | 6 | 7 | 8 | 9 | 10 | 11 | 12 | 13 | 14 | 15 | 16 | 17 | |
| | | DINAS PENGENDALIAN PENDUDUK DAN KELUARGA BERENCANA, PEMBERDAYAAN PEREMPUAN DAN PERLINDUNGAN ANAK | | | | | | 18.156.154.335,00 | | | | | | | | 18.121.703.498,00 | |
| | 2 | URUSAN PEMERINTAHAN WAJIB YANG TIDAK BERKAITAN DENGAN PELAYANAN DASAR | | | | | | 18.156.154.335,00 | | | | | | | | 18.121.703.498,00 | |
| | 2.08 | URUSAN PEMERINTAHAN BIDANG PEMBERDAYAAN PEREMPUAN DAN PERLINDUNGAN ANAK | | | | | | 716.324.490,00 | | | | | | | | 581.324.590,00 | |
| 1. | 2.08.02 | PROGRAM PENGARUSUTAMAAN GENDER DAN PEMBERDAYAAN PEREMPUAN | <i>Persentase lembaga penyedia layanan pemberdayaan perempuan yang aktif</i> <i>Persentase Lembaga Penyedia Layanan Pemberdayaan Perempuan yang aktif</i> | 83,13 persen | | | | 81,93 persen 81,93 Persen | 326.787.216,00 | | | | | | 81,93 persen 81,93 Persen | 191.787.216,00 | |
| | 2.08.02.2.01 | Pelebagaian Pengarusutamaan Gender (PUG) pada Lembaga Pemerintah Kewenangan Kabupaten/Kota | <i>Persentase Focal point OPD ang aktif</i> | | | | | 71,11 persen | 150.000.000,00 | | | | | | 71,11 persen | 15.000.000,00 | DINAS PENGENDALIAN PENDUDUK DAN KELUARGA BERENCANA, PEMBERDAYAAN PEREMPUAN DAN PERLINDUNGAN ANAK |
| | 2.08.02.2.01.03 | Advokasi Kebijakan dan Pendampingan Pelaksanaan PUG termasuk PPRG | | | | | | | | | | | | | | | |
| | | | <i>Jumlah Perangkat Daerah yang Mendapat Advokasi Kebijakan dan Pendampingan Pelaksanaan Pengarusutamaan Gender (PUG) Termasuk Perencanaan Pembangunan Responsif Gender (PPRG) Kewenangan Kabupaten/Kota</i> | 34 Perangkat Daerah | | | | 32 Perangkat Daerah | 150.000.000,00 | - Kab. Madiun, Semua Kecamatan, Semua Kel/Desa | DANA TRANSFER UMUM-DANA ALOKASI UMUM | - | - | - | 32 Perangkat Daerah | 15.000.000,00 | DINAS PENGENDALIAN PENDUDUK DAN KELUARGA BERENCANA, PEMBERDAYAAN PEREMPUAN DAN PERLINDUNGAN ANAK |
| | 2.08.02.2.02 | Pemberdayaan Perempuan Bidang Politik, Hukum, Sosial, dan Ekonomi pada Organisasi Kemasyarakatan Kewenangan Kabupaten/Kota | <i>Persentase perempuan yang mendapatkan Fasilitas Pemberdayaan dibidang politik, hukum, sosial dan ekonomi</i> | | | | | 33,33 Persen | 40.424.466,00 | | | | | | 33,33 Persen | 40.424.466,00 | DINAS PENGENDALIAN PENDUDUK DAN KELUARGA BERENCANA, PEMBERDAYAAN PEREMPUAN DAN PERLINDUNGAN ANAK |
| | 2.08.02.2.02.02 | Advokasi Kebijakan dan Pendampingan Peningkatan Partisipasi Perempuan dan Politik, Hukum, Sosial dan Ekonomi | | | | | | | | | | | | | | | |
| | | | <i>Jumlah Organisasi Masyarakat yang Mendapat Advokasi dan Pendampingan Kebijakan Peningkatan Partisipasi Perempuan di Bidang Politik, Hukum, Sosial dan Ekonomi Kewenangan Kabupaten/Kota</i> | 7 Organisasi | | | | 6 Organisasi | 40.424.466,00 | - Kab. Madiun, Semua Kecamatan, Semua Kel/Desa | DANA TRANSFER UMUM-DANA ALOKASI UMUM | - | - | - | 6 Organisasi | 40.424.466,00 | DINAS PENGENDALIAN PENDUDUK DAN KELUARGA BERENCANA, PEMBERDAYAAN PEREMPUAN DAN PERLINDUNGAN ANAK |

| NO | KODE | URUSAN / BIDANG URUSAN / PROGRAM / KEGIATAN / SUB KEGIATAN | INDIKATOR PROGRAM / KEGIATAN / SUB KEGIATAN | TARGET AKHIR PERIODE RENSTRA OPD | REALISASI CAPAIAN RENJA OPD TAHUN 2022 | PRAKIRAAN CAPAIAN TARGET RENJA OPD TAHUN 2023 | CAPAIAN KINERJA DAN KERANGKA PENDANAAN | | | | | KELOMPOK SASARAN | PRAKIRAAN MAJU RENCANA TAHUN 2025 | | PERANGKAT DAERAH PENANGGUNG JAWAB | |
|----|-----------------|---|--|----------------------------------|--|---|--|-----------------------|--|--------------------------------------|-----------|------------------|-----------------------------------|---------------------|-----------------------------------|--|
| | | | | | | | TARGET 2024 | PAGU INDIKATIF (Rp) | LOKASI | SUMBER DANA | PRIORITAS | | TARGET | PAGU INDIKATIF (Rp) | | |
| | | | | | | | | | | | NASIONAL | | | | | DAERAH |
| 1 | 2 | 3 | 4 | 5 | 6 | 7 | 8 | 9 | 10 | 11 | 12 | 13 | 14 | 15 | 16 | 17 |
| | 2.08.02.2.03 | Penguatan dan Pengembangan Lembaga Penyedia Layanan Pemberdayaan Perempuan Kewenangan Kabupaten/Kota | Jumlah lembaga penyedia layanan pemberdayaan perempuan yang aktif | | | | 69 lembaga | 136.362.750,00 | | | - | - | - | 69 lembaga | 136.362.750,00 | DINAS PENGENDALIAN PENDUDUK DAN KELUARGA BERENCANA, PEMBERDAYAAN PEREMPUAN DAN PERLINDUNGAN ANAK |
| | 2.08.02.2.03.02 | Peningkatan Kapasitas Sumber Daya Lembaga Penyedia Layanan Pemberdayaan Perempuan Kewenangan Kabupaten/Kota | | | | | | | | | | | | | | |
| | | | Jumlah sumber Daya Lembaga Penyedia Layanan Pemberdayaan Perempuan Kewenangan Kabupaten/Kota yang Mendapat Peningkatan Kapasitas | 375 Orang | | | 100 Orang | 136.362.750,00 | - Kab. Madiun, Semua Kecamatan, Semua Kel/Desa | DANA TRANSFER UMUM-DANA ALOKASI UMUM | - | - | - | 100 Orang | 136.362.750,00 | DINAS PENGENDALIAN PENDUDUK DAN KELUARGA BERENCANA, PEMBERDAYAAN PEREMPUAN DAN PERLINDUNGAN ANAK |
| 2. | 2.08.03 | PROGRAM PERLINDUNGAN PEREMPUAN | Persentase kasus kekerasan pada perempuan yang ditindaklanjuti sesuai dengan kebutuhan | 100 persen | | | 100 persen | 21.000.000,00 | | | | | | 100 persen | 21.000.000,00 | |
| | 2.08.03.2.03 | Penguatan dan Pengembangan Lembaga Penyedia Layanan Perlindungan Perempuan Tingkat Daerah Kabupaten/Kota | Persentase Lembaga Penyedia Layanan Perlindungan Perempuan (Pusat Pelayanan Terpadu) yang aktif | 11,00 Persen | | | 10,00 Persen | 21.000.000,00 | | | - | - | - | 10,00 Persen | 21.000.000,00 | DINAS PENGENDALIAN PENDUDUK DAN KELUARGA BERENCANA, PEMBERDAYAAN PEREMPUAN DAN PERLINDUNGAN ANAK |
| | 2.08.03.2.03.04 | Penguatan Jejaring antar Lembaga Penyedia Layanan Perlindungan Perempuan Kewenangan Kabupaten/Kota | | | | | | | | | | | | | | |
| | | | Jumlah Dokumen Hasil Penguatan Jejaring Antar Lembaga Penyedia Layanan Perlindungan Perempuan Kewenangan Kabupaten/Kota | 1 Dokumen | | | 2 Dokumen | 21.000.000,00 | - Kab. Madiun, Semua Kecamatan, Semua Kel/Desa | DANA TRANSFER UMUM-DANA ALOKASI UMUM | - | - | - | 2 Dokumen | 21.000.000,00 | DINAS PENGENDALIAN PENDUDUK DAN KELUARGA BERENCANA, PEMBERDAYAAN PEREMPUAN DAN PERLINDUNGAN ANAK |
| 3. | 2.08.06 | PROGRAM PEMENUHAN HAK ANAK (PHA) | Persentase lembaga penyedia layanan peningkatan kualitas hidup anak yang aktif | 43,00 persen | | | 40,00 persen | 211.163.994,00 | | | | | | 40,00 persen | 211.163.994,00 | |
| | 2.08.06.2.02 | Penguatan dan Pengembangan Lembaga Penyedia Layanan Peningkatan Kualitas Hidup Anak Kewenangan Kabupaten/Kota | Jumlah lembaga penyedia layanan peningkatan kualitas hidup anak yang aktif | 130 lembaga | | | 120 lembaga | 211.163.994,00 | | | - | - | - | 120 lembaga | 211.163.994,00 | DINAS PENGENDALIAN PENDUDUK DAN KELUARGA BERENCANA, PEMBERDAYAAN PEREMPUAN DAN PERLINDUNGAN ANAK |
| | 2.08.06.2.02.04 | Penguatan Jejaring antar Lembaga Penyedia Layanan Peningkatan Kualitas Hidup Anak Tingkat Daerah Kabupaten/Kota | | | | | | | | | | | | | | |
| | | | Jumlah Dokumen Hasil Penguatan Jejaring Antar Lembaga Penyedia Layanan Peningkatan Kualitas Hidup Anak Kewenangan Kabupaten/Kota | 1 Dokumen | | | 1 Dokumen | 211.163.994,00 | - Kab. Madiun, Semua Kecamatan, Semua Kel/Desa | DANA TRANSFER UMUM-DANA ALOKASI UMUM | - | - | - | 1 Dokumen | 211.163.994,00 | DINAS PENGENDALIAN PENDUDUK DAN KELUARGA BERENCANA, PEMBERDAYAAN PEREMPUAN DAN PERLINDUNGAN ANAK |
| 4. | 2.08.07 | PROGRAM PERLINDUNGAN KHUSUS ANAK | Persentase kasus kekerasan terhadap anak yang ditindaklanjuti sesuai dengan kebutuhan | 100 persen | | | 100 persen | 157.373.280,00 | | | | | | 100 persen | 157.373.280,00 | |

| NO | KODE | URUSAN / BIDANG URUSAN / PROGRAM / KEGIATAN / SUB KEGIATAN | INDIKATOR PROGRAM / KEGIATAN / SUB KEGIATAN | TARGET AKHIR PERIODE RENSTRA OPD | REALISASI CAPAIAN RENJA OPD TAHUN 2022 | PRAKIRAAN CAPAIAN TARGET RENJA OPD TAHUN 2023 | CAPAIAN KINERJA DAN KERANGKA PENDANAAN | | | | | KELOMPOK SASARAN | PRAKIRAAN MAJU RENCANA TAHUN 2025 | | PERANGKAT DAERAH PENANGGUNG JAWAB | |
|----|-----------------|--|---|----------------------------------|--|---|--|--------------------------|--|--------------------------------------|-----------|------------------|-----------------------------------|--|-----------------------------------|--|
| | | | | | | | TARGET 2024 | PAGU INDIKATIF (Rp) | LOKASI | SUMBER DANA | PRIORITAS | | TARGET | PAGU INDIKATIF (Rp) | | |
| | | | | | | | | | | | NASIONAL | | | | | DAERAH |
| 1 | 2 | 3 | 4 | 5 | 6 | 7 | 8 | 9 | 10 | 11 | 12 | 13 | 14 | 15 | 16 | 17 |
| | 2.08.07.2.03 | Penguatan dan Pengembangan Lembaga Penyedia Layanan bagi Anak yang Memerlukan Perlindungan Khusus Tingkat Daerah Kabupaten/Kota | <i>Persentase Lembaga Penyedia Layanan Bagi Anak Yang Memerlukan Perlindungan Khusus yang terfasilitasi</i> | 10,00 Persen | | | 10,00 Persen | 157.373.280,00 | | | - | - | - | 10,00 Persen | 157.373.380,00 | DINAS PENGENDALIAN PENDUDUK DAN KELUARGA BERENCANA, PEMBERDAYAAN PEREMPUAN DAN PERLINDUNGAN ANAK |
| | 2.08.07.2.03.03 | Koordinasi dan Sinkronisasi Penguatan Jejaring antar Lembaga Penyedia Layanan Anak yang Memerlukan Perlindungan Khusus Tingkat Daerah Kabupaten/Kota | | | | | | | | | | | | | | |
| | | | <i>Jumlah Dokumen Hasil Koordinasi dan Sinkronisasi Penguatan Jejaring antar Lembaga Penyedia Layanan Anak yang Memerlukan Perlindungan Khusus Kewenangan Kabupaten/Kota</i> | 8 Dokumen | | | 8 Dokumen | 157.373.280,00 | - Kab. Madiun, Semua Kecamatan, Semua Kel/Desa | DANA TRANSFER UMUM-DANA ALOKASI UMUM | - | - | - | 8 Dokumen | 157.373.380,00 | DINAS PENGENDALIAN PENDUDUK DAN KELUARGA BERENCANA, PEMBERDAYAAN PEREMPUAN DAN PERLINDUNGAN ANAK |
| | 2.14 | URUSAN PEMERINTAHAN BIDANG PENGENDALIAN PENDUDUK DAN KELUARGA BERENCANA | | | | | | 17.439.829.845,00 | | | | | | | 17.540.378.908,00 | |
| 1. | 2.14.01 | PROGRAM PENUNJANG URUSAN PEMERINTAHAN DAERAH KABUPATEN/KOTA | <i>Kepuasan ASN terhadap pelayanan kesekretariatan Perangkat Daerah Nilai Pengawasan Kearsipan Internal Nilai SAKIP Perangkat Daerah</i> | 50,50 Angka | | | 88,15 persen 45 Angka 85,00 nilai | 4.634.676.165,00 | | | | | | 88,15 persen 45 Angka 85,00 nilai | 4.734.425.228,00 | |
| | 2.14.01.2.01 | Perencanaan, Penganggaran, dan Evaluasi Kinerja Perangkat Daerah | <i>Persentase dokumen Perencanaan, Penganggaran, dan Evaluasi Kinerja Perangkat Daerah yang disusun sesuai dengan peraturan yang berlaku</i> | 100,00 Persen | | | 100,00 Persen | 2.000.000,00 | | | - | - | - | 100,00 Persen | 2.000.000,00 | DINAS PENGENDALIAN PENDUDUK DAN KELUARGA BERENCANA, PEMBERDAYAAN PEREMPUAN DAN PERLINDUNGAN ANAK |
| | 2.14.01.2.01.06 | Koordinasi dan Penyusunan Laporan Capaian Kinerja dan Ikhtisar Realisasi Kinerja SKPD | | | | | | | | | | | | | | |
| | | | <i>Jumlah Laporan Capaian Kinerja dan Ikhtisar Realisasi Kinerja SKPD dan Laporan Hasil Koordinasi Penyusunan Laporan Capaian Kinerja dan Ikhtisar Realisasi Kinerja SKPD</i> | | | | 22 Laporan | 2.000.000,00 | - Kab. Madiun, Semua Kecamatan, Semua Kel/Desa | DANA TRANSFER UMUM-DANA ALOKASI UMUM | - | - | - | 22 Laporan | 2.000.000,00 | DINAS PENGENDALIAN PENDUDUK DAN KELUARGA BERENCANA, PEMBERDAYAAN PEREMPUAN DAN PERLINDUNGAN ANAK |
| | 2.14.01.2.02 | Administrasi Keuangan Perangkat Daerah | <i>Persentase dokumen administrasi keuangan daerah yang terpenuhi</i> | 100,00 Persen | | | 100,00 Persen | 3.350.270.937,00 | | | - | - | - | 100,00 Persen | 3.450.000.000,00 | DINAS PENGENDALIAN PENDUDUK DAN KELUARGA BERENCANA, PEMBERDAYAAN PEREMPUAN DAN PERLINDUNGAN ANAK |
| | 2.14.01.2.02.01 | Penyediaan Gaji dan Tunjangan ASN | | | | | | | | | | | | | | |
| | | | <i>Jumlah Orang yang Menerima Gaji dan Tunjangan ASN</i> | 35 Orang/bulan | | | 35 Orang/bulan | 3.350.270.937,00 | - Kab. Madiun, Semua Kecamatan, Semua Kel/Desa | DANA TRANSFER UMUM-DANA ALOKASI UMUM | - | - | - | 35 Orang/bulan | 3.450.000.000,00 | DINAS PENGENDALIAN PENDUDUK DAN KELUARGA BERENCANA, PEMBERDAYAAN PEREMPUAN DAN PERLINDUNGAN ANAK |

| NO | KODE | URUSAN / BIDANG URUSAN / PROGRAM / KEGIATAN / SUB KEGIATAN | INDIKATOR PROGRAM / KEGIATAN / SUB KEGIATAN | TARGET AKHIR PERIODE RENSTRA OPD | REALISASI CAPAIAN RENJA OPD TAHUN 2022 | PRAKIRAAN CAPAIAN TARGET RENJA OPD TAHUN 2023 | CAPAIAN KINERJA DAN KERANGKA PENDANAAN | | | | | | KELOMPOK SASARAN | PRAKIRAAN MAJU RENCANA TAHUN 2025 | | PERANGKAT DAERAH PENANGGUNG JAWAB |
|----|-----------------|--|---|----------------------------------|--|---|--|---------------------|--|--------------------------------------|-----------|--------|------------------|-----------------------------------|---------------------|--|
| | | | | | | | TARGET 2024 | PAGU INDIKATIF (Rp) | LOKASI | SUMBER DANA | PRIORITAS | | | TARGET | PAGU INDIKATIF (Rp) | |
| | | | | | | | | | | | NASIONAL | DAERAH | | | | |
| 1 | 2 | 3 | 4 | 5 | 6 | 7 | 8 | 9 | 10 | 11 | 12 | 13 | 14 | 15 | 16 | 17 |
| | 2.14.01.2.05 | Administrasi Kepegawaian Perangkat Daerah | <i>Persentase Administrasi Kepegawaian Perangkat Daerah yang dilaksanakan sesuai peraturan yang berlaku</i> | 100,00 Persen | | | 100,00 Persen | 26.750.000,00 | | | - | - | - | 100,00 Persen | 26.750.000,00 | DINAS PENGENDALIAN PENDUDUK DAN KELUARGA BERENCANA, PEMBERDAYAAN PEREMPUAN DAN PERLINDUNGAN ANAK |
| | 2.14.01.2.05.05 | Monitoring, Evaluasi, dan Penilaian Kinerja Pegawai | | | | | | | | | | | | | | |
| | | | <i>Jumlah Dokumen Monitoring, Evaluasi, dan Penilaian Kinerja Pegawai</i> | 1 Dokumen | | | 1 Dokumen | 26.750.000,00 | - Kab. Madiun, Semua Kecamatan, Semua Kel/Desa | DANA TRANSFER UMUM-DANA ALOKASI UMUM | - | - | - | 1 Dokumen | 26.750.000,00 | DINAS PENGENDALIAN PENDUDUK DAN KELUARGA BERENCANA, PEMBERDAYAAN PEREMPUAN DAN PERLINDUNGAN ANAK |
| | 2.14.01.2.06 | Administrasi Umum Perangkat Daerah | <i>Persentase arsip aktif yang dibuatkan daftar arsip Persentase layanan Administrasi Umum Perangkat Daerah yang disediakan</i> | 100,00 Persen | | | 75,00 Persen 100,00 Persen | 330.938.277,00 | | | - | - | - | 75,00 Persen 100,00 Persen | 330.958.277,00 | DINAS PENGENDALIAN PENDUDUK DAN KELUARGA BERENCANA, PEMBERDAYAAN PEREMPUAN DAN PERLINDUNGAN ANAK |
| | 2.14.01.2.06.02 | Penyediaan Peralatan dan Perlengkapan Kantor | | | | | | | | | | | | | | |
| | | | <i>Jumlah Paket Peralatan dan Perlengkapan Kantor yang Disediakan</i> | 6 Paket | | | 3 Paket | 102.519.546,00 | - Kab. Madiun, Semua Kecamatan, Semua Kel/Desa | DANA TRANSFER UMUM-DANA ALOKASI UMUM | - | - | - | 3 Paket | 102.519.546,00 | DINAS PENGENDALIAN PENDUDUK DAN KELUARGA BERENCANA, PEMBERDAYAAN PEREMPUAN DAN PERLINDUNGAN ANAK |
| | 2.14.01.2.06.03 | Penyediaan Peralatan Rumah Tangga | | | | | | | | | | | | | | |
| | | | <i>Jumlah Paket Peralatan Rumah Tangga yang Disediakan</i> | 1 Paket | | | 1 Paket | 21.864.219,00 | - Kab. Madiun, Semua Kecamatan, Semua Kel/Desa | DANA TRANSFER UMUM-DANA ALOKASI UMUM | - | - | - | 1 Paket | 21.864.219,00 | DINAS PENGENDALIAN PENDUDUK DAN KELUARGA BERENCANA, PEMBERDAYAAN PEREMPUAN DAN PERLINDUNGAN ANAK |
| | 2.14.01.2.06.04 | Penyediaan Bahan Logistik Kantor | | | | | | | | | | | | | | |
| | | | <i>Jumlah Paket Bahan Logistik Kantor yang Disediakan</i> | 5 Paket | | | 2 Paket | 49.827.545,00 | - Kab. Madiun, Semua Kecamatan, Semua Kel/Desa | DANA TRANSFER UMUM-DANA ALOKASI UMUM | - | - | - | 2 Paket | 49.827.545,00 | DINAS PENGENDALIAN PENDUDUK DAN KELUARGA BERENCANA, PEMBERDAYAAN PEREMPUAN DAN PERLINDUNGAN ANAK |
| | 2.14.01.2.06.05 | Penyediaan Barang Cetak dan Penggandaan | | | | | | | | | | | | | | |
| | | | <i>Jumlah Paket Barang Cetak dan Penggandaan yang Disediakan</i> | 1 Paket | | | 2 Paket | 14.787.420,00 | - Kab. Madiun, Semua Kecamatan, Semua Kel/Desa | DANA TRANSFER UMUM-DANA ALOKASI UMUM | - | - | - | 2 Paket | 14.787.420,00 | DINAS PENGENDALIAN PENDUDUK DAN KELUARGA BERENCANA, PEMBERDAYAAN PEREMPUAN DAN PERLINDUNGAN ANAK |
| | 2.14.01.2.06.06 | Penyediaan Bahan Bacaan dan Peraturan Perundang-undangan | | | | | | | | | | | | | | |

| NO | KODE | URUSAN / BIDANG URUSAN / PROGRAM / KEGIATAN / SUB KEGIATAN | INDIKATOR PROGRAM / KEGIATAN / SUB KEGIATAN | TARGET AKHIR PERIODE RENSTRA OPD | REALISASI CAPAIAN RENJA OPD TAHUN 2022 | PRAKIRAAN CAPAIAN TARGET RENJA OPD TAHUN 2023 | CAPAIAN KINERJA DAN KERANGKA PENDANAAN | | | | | | KELOMPOK SASARAN | PRAKIRAAN MAJU RENCANA TAHUN 2025 | | PERANGKAT DAERAH PENANGGUNG JAWAB |
|----|-----------------|--|---|----------------------------------|--|---|--|---------------------|--|--------------------------------------|-----------|--------|------------------|-----------------------------------|---------------------|--|
| | | | | | | | TARGET 2024 | PAGU INDIKATIF (Rp) | LOKASI | SUMBER DANA | PRIORITAS | | | TARGET | PAGU INDIKATIF (Rp) | |
| | | | | | | | | | | | NASIONAL | DAERAH | | | | |
| 1 | 2 | 3 | 4 | 5 | 6 | 7 | 8 | 9 | 10 | 11 | 12 | 13 | 14 | 15 | 16 | 17 |
| | | | <i>Jumlah Dokumen Bahan Bacaan dan Peraturan Perundang-Undangan yang Disediakan</i> | 12 Dokumen | | | 1 Dokumen | 1.980.000,00 | - Kab. Madiun, Semua Kecamatan, Semua Kel/Desa | DANA TRANSFER UMUM-DANA ALOKASI UMUM | - | - | - | 1 Dokumen | 2.000.000,00 | DINAS PENGENDALIAN PENDUDUK DAN KELUARGA BERENCANA, PEMBERDAYAAN PEREMPUAN DAN PERLINDUNGAN ANAK |
| | 2.14.01.2.06.07 | Penyediaan Bahan/Material | | | | | | | | | | | | | | |
| | | | <i>Jumlah Paket Bahan/Material yang Disediakan</i> | 1 Paket | | | 1 Paket | 9.904.500,00 | - Kab. Madiun, Semua Kecamatan, Semua Kel/Desa | DANA TRANSFER UMUM-DANA ALOKASI UMUM | - | - | - | 1 Paket | 9.904.500,00 | DINAS PENGENDALIAN PENDUDUK DAN KELUARGA BERENCANA, PEMBERDAYAAN PEREMPUAN DAN PERLINDUNGAN ANAK |
| | 2.14.01.2.06.09 | Penyelenggaraan Rapat Koordinasi dan Konsultasi SKPD | | | | | | | | | | | | | | |
| | | | <i>Jumlah Laporan Penyelenggaraan Rapat Koordinasi dan Konsultasi SKPD</i> | 100 Laporan | | | 2 Laporan | 127.055.047,00 | - Kab. Madiun, Semua Kecamatan, Semua Kel/Desa | DANA TRANSFER UMUM-DANA ALOKASI UMUM | - | - | - | 2 Laporan | 127.055.047,00 | DINAS PENGENDALIAN PENDUDUK DAN KELUARGA BERENCANA, PEMBERDAYAAN PEREMPUAN DAN PERLINDUNGAN ANAK |
| | 2.14.01.2.06.10 | Penatausahaan Arsip Dinamis pada SKPD | | | | | | | | | | | | | | |
| | | | <i>Jumlah Dokumen Penatausahaan Arsip Dinamis pada SKPD</i> | 10 Dokumen | | | 1 Dokumen | 3.000.000,00 | - Kab. Madiun, Semua Kecamatan, Semua Kel/Desa | DANA TRANSFER UMUM-DANA ALOKASI UMUM | - | - | - | 1 Dokumen | 3.000.000,00 | DINAS PENGENDALIAN PENDUDUK DAN KELUARGA BERENCANA, PEMBERDAYAAN PEREMPUAN DAN PERLINDUNGAN ANAK |
| | 2.14.01.2.08 | Penyediaan Jasa Penunjang Urusan Pemerintahan Daerah | <i>Persentase Jasa Penunjang Urusan Pemerintah Daerah yang disediakan</i> | 100,00 Persen | | | 100,00 Persen | 641.681.434,00 | | | - | - | - | 100,00 Persen | 641.681.434,00 | DINAS PENGENDALIAN PENDUDUK DAN KELUARGA BERENCANA, PEMBERDAYAAN PEREMPUAN DAN PERLINDUNGAN ANAK |
| | 2.14.01.2.08.01 | Penyediaan Jasa Surat Menyurat | | | | | | | | | | | | | | |
| | | | <i>Jumlah Laporan Penyediaan Jasa Surat Menyurat</i> | 8 Laporan | | | 1 Laporan | 4.000.000,00 | - Kab. Madiun, Semua Kecamatan, Semua Kel/Desa | DANA TRANSFER UMUM-DANA ALOKASI UMUM | - | - | - | 1 Laporan | 4.000.000,00 | DINAS PENGENDALIAN PENDUDUK DAN KELUARGA BERENCANA, PEMBERDAYAAN PEREMPUAN DAN PERLINDUNGAN ANAK |
| | 2.14.01.2.08.02 | Penyediaan Jasa Komunikasi, Sumber Daya Air dan Listrik | | | | | | | | | | | | | | |
| | | | <i>Jumlah Laporan Penyediaan Jasa Komunikasi, Sumber Daya Air dan Listrik yang Disediakan</i> | 12 Laporan | | | 12 Laporan | 63.970.800,00 | - Kab. Madiun, Semua Kecamatan, Semua Kel/Desa | DANA TRANSFER UMUM-DANA ALOKASI UMUM | - | - | - | 12 Laporan | 63.970.800,00 | DINAS PENGENDALIAN PENDUDUK DAN KELUARGA BERENCANA, PEMBERDAYAAN PEREMPUAN DAN PERLINDUNGAN ANAK |
| | 2.14.01.2.08.04 | Penyediaan Jasa Pelayanan Umum Kantor | | | | | | | | | | | | | | |

| NO | KODE | URUSAN / BIDANG URUSAN / PROGRAM / KEGIATAN / SUB KEGIATAN | INDIKATOR PROGRAM / KEGIATAN / SUB KEGIATAN | TARGET AKHIR PERIODE RENSTRA OPD | REALISASI CAPAIAN RENJA OPD TAHUN 2022 | PRAKIRAAN CAPAIAN TARGET RENJA OPD TAHUN 2023 | CAPAIAN KINERJA DAN KERANGKA PENDANAAN | | | | | KELOMPOK SASARAN | PRAKIRAAN MAJU RENCANA TAHUN 2025 | | PERANGKAT DAERAH PENANGGUNG JAWAB | |
|----|-----------------|---|---|----------------------------------|--|---|--|-----------------------|--|--------------------------------------|-----------|------------------|-----------------------------------|---------------------|-----------------------------------|--|
| | | | | | | | TARGET 2024 | PAGU INDIKATIF (Rp) | LOKASI | SUMBER DANA | PRIORITAS | | TARGET | PAGU INDIKATIF (Rp) | | |
| | | | | | | | | | | | NASIONAL | | | | | DAERAH |
| 1 | 2 | 3 | 4 | 5 | 6 | 7 | 8 | 9 | 10 | 11 | 12 | 13 | 14 | 15 | 16 | 17 |
| | | | <i>Jumlah Laporan Penyediaan Jasa Pelayanan Umum Kantor yang Disediakan</i> | 12 Laporan | | | 4 Laporan | 573.710.634,00 | - Kab. Madiun, Semua Kecamatan, Semua Kel/Desa | DANA TRANSFER UMUM-DANA ALOKASI UMUM | - | - | - | 4 Laporan | 573.710.634,00 | DINAS PENGENDALIAN PENDUDUK DAN KELUARGA BERENCANA, PEMBERDAYAAN PEREMPUAN DAN PERLINDUNGAN ANAK |
| | 2.14.01.2.09 | Pemeliharaan Barang Milik Daerah Penunjang Urusan Pemerintahan Daerah | <i>Persentase Barang Milik Daerah Penunjang Urusan Pemerintahan Daerah yang dipelihara</i> | 100,00 Persen | | | 100,00 Persen | 283.035.517,00 | | | - | - | - | 100,00 Persen | 283.035.517,00 | DINAS PENGENDALIAN PENDUDUK DAN KELUARGA BERENCANA, PEMBERDAYAAN PEREMPUAN DAN PERLINDUNGAN ANAK |
| | 2.14.01.2.09.02 | Penyediaan Jasa Pemeliharaan, Biaya Pemeliharaan, Pajak dan Perizinan Kendaraan Dinas Operasional atau Lapangan | | | | | | | | | | | | | | |
| | | | <i>Jumlah Kendaraan Dinas Operasional atau Lapangan yang Dipelihara dan dibayarkan Pajak dan Perizinannya</i> | 16 Unit | | | 8 Unit | 171.370.517,00 | - Kab. Madiun, Semua Kecamatan, Semua Kel/Desa | DANA TRANSFER UMUM-DANA ALOKASI UMUM | - | - | - | 8 Unit | 171.370.517,00 | DINAS PENGENDALIAN PENDUDUK DAN KELUARGA BERENCANA, PEMBERDAYAAN PEREMPUAN DAN PERLINDUNGAN ANAK |
| | 2.14.01.2.09.05 | Pemeliharaan Mebel | | | | | | | | | | | | | | |
| | | | <i>Jumlah Mebel yang Dipelihara</i> | 35 Unit | | | 4 Unit | 3.000.000,00 | - Kab. Madiun, Semua Kecamatan, Semua Kel/Desa | DANA TRANSFER UMUM-DANA ALOKASI UMUM | - | - | - | 4 Unit | 3.000.000,00 | DINAS PENGENDALIAN PENDUDUK DAN KELUARGA BERENCANA, PEMBERDAYAAN PEREMPUAN DAN PERLINDUNGAN ANAK |
| | 2.14.01.2.09.06 | Pemeliharaan Peralatan dan Mesin Lainnya | | | | | | | | | | | | | | |
| | | | <i>Jumlah Peralatan dan Mesin Lainnya yang Dipelihara</i> | 10 Unit | | | 10 Unit | 58.665.000,00 | - Kab. Madiun, Semua Kecamatan, Semua Kel/Desa | DANA TRANSFER UMUM-DANA ALOKASI UMUM | - | - | - | 10 Unit | 58.665.000,00 | DINAS PENGENDALIAN PENDUDUK DAN KELUARGA BERENCANA, PEMBERDAYAAN PEREMPUAN DAN PERLINDUNGAN ANAK |
| | 2.14.01.2.09.09 | Pemeliharaan/Rehabilitasi Gedung Kantor dan Bangunan Lainnya | | | | | | | | | | | | | | |
| | | | <i>Jumlah Gedung Kantor dan Bangunan Lainnya yang Dipelihara/Direhabilitasi</i> | 1 Unit | | | 1 Unit | 50.000.000,00 | - Kab. Madiun, Semua Kecamatan, Semua Kel/Desa | DANA TRANSFER UMUM-DANA ALOKASI UMUM | - | - | - | 1 Unit | 50.000.000,00 | DINAS PENGENDALIAN PENDUDUK DAN KELUARGA BERENCANA, PEMBERDAYAAN PEREMPUAN DAN PERLINDUNGAN ANAK |
| 2. | 2.14.02 | PROGRAM PENGENDALIAN PENDUDUK | <i>Persentase dokumen data informasi kependudukan yang tersusun</i> | 100 persen | | | 100 persen | 403.514.800,00 | | | | | | 100 persen | 404.314.800,00 | |
| | 2.14.02.2.01 | Pemaduan dan Sinkronisasi Kebijakan Pemerintah Daerah Provinsi dengan Pemerintah Daerah Kabupaten/Kota dalam rangka Pengendalian Kuantitas Penduduk | <i>Persentase siswa yang memperoleh informasi program kependudukan</i> | 9,00 Persen | | | 5,00 Persen | 15.000.000,00 | | | - | - | - | 5,00 Persen | 15.000.000,00 | DINAS PENGENDALIAN PENDUDUK DAN KELUARGA BERENCANA, PEMBERDAYAAN PEREMPUAN DAN PERLINDUNGAN ANAK |
| | 2.14.02.2.01.05 | Penguatan Kerja Sama Pelaksanaan Pendidikan Kependudukan Jalur Pendidikan Formal | | | | | | | | | | | | | | |

| NO | KODE | URUSAN / BIDANG URUSAN / PROGRAM / KEGIATAN / SUB KEGIATAN | INDIKATOR PROGRAM / KEGIATAN / SUB KEGIATAN | TARGET AKHIR PERIODE RENSTRA OPD | REALISASI CAPAIAN RENJA OPD TAHUN 2022 | PRAKIRAAN CAPAIAN TARGET RENJA OPD TAHUN 2023 | CAPAIAN KINERJA DAN KERANGKA PENDANAAN | | | | | KELOMPOK SASARAN | PRAKIRAAN MAJU RENCANA TAHUN 2025 | | PERANGKAT DAERAH PENANGGUNG JAWAB | |
|----|-----------------|---|---|----------------------------------|--|---|--|-------------------------|--|--------------------------------------|-----------|------------------|-----------------------------------|--|-----------------------------------|--|
| | | | | | | | TARGET 2024 | PAGU INDIKATIF (Rp) | LOKASI | SUMBER DANA | PRIORITAS | | TARGET | PAGU INDIKATIF (Rp) | | |
| | | | | | | | | | | | NASIONAL | | | | | DAERAH |
| 1 | 2 | 3 | 4 | 5 | 6 | 7 | 8 | 9 | 10 | 11 | 12 | 13 | 14 | 15 | 16 | 17 |
| | | | <i>Jumlah Dokumen Penguatan Kerja Sama Pelaksanaan Pendidikan Kependudukan Jalur Pendidikan Formal</i> | 3 Dokumen | | | 3 Dokumen | 15.000.000,00 | - Kab. Madiun, Semua Kecamatan, Semua Kel/Desa | DANA TRANSFER UMUM-DANA ALOKASI UMUM | - | - | - | 3 Dokumen | 15.000.000,00 | DINAS PENGENDALIAN PENDUDUK DAN KELUARGA BERENCANA, PEMBERDAYAAN PEREMPUAN DAN PERLINDUNGAN ANAK |
| | 2.14.02.2.02 | Pemetaan Perkiraan Pengendalian Penduduk Cakupan Daerah Kabupaten/Kota | <i>Jumlah dokumen data informasi kependudukan yang tersusun</i> | 3 Dokumen | | | 3 Dokumen | 388.514.800,00 | | | - | - | - | 3 Dokumen | 389.314.800,00 | DINAS PENGENDALIAN PENDUDUK DAN KELUARGA BERENCANA, PEMBERDAYAAN PEREMPUAN DAN PERLINDUNGAN ANAK |
| | 2.14.02.2.02.02 | Penyediaan dan Pengolahan Data Kependudukan | | | | | | | | | | | | | | |
| | | | <i>Jumlah Dokumen Penyediaan dan Pengolahan Data Kependudukan</i> | 206 Dokumen | | | 206 Dokumen | 62.314.800,00 | - Kab. Madiun, Semua Kecamatan, Semua Kel/Desa | DANA TRANSFER UMUM-DANA ALOKASI UMUM | - | - | - | 206 Dokumen | 62.314.800,00 | DINAS PENGENDALIAN PENDUDUK DAN KELUARGA BERENCANA, PEMBERDAYAAN PEREMPUAN DAN PERLINDUNGAN ANAK |
| | 2.14.02.2.02.09 | Pembinaan dan Pengawasan Penyelenggaraan Sistem Informasi Keluarga | | | | | | | | | | | | | | |
| | | | <i>Jumlah Laporan Pembinaan dan Pengawasan Penyelenggaraan Sistem Informasi Keluarga</i> | 11 Laporan | | | 11 Laporan | 64.200.000,00 | - Kab. Madiun, Semua Kecamatan, Semua Kel/Desa | DAK NON FISIK-BOKB-KB | - | - | - | 11 Laporan | 64.200.000,00 | DINAS PENGENDALIAN PENDUDUK DAN KELUARGA BERENCANA, PEMBERDAYAAN PEREMPUAN DAN PERLINDUNGAN ANAK |
| | 2.14.02.2.02.12 | Pencatatan dan Pengumpulan Data Keluarga | | | | | | | | | | | | | | |
| | | | <i>Jumlah Laporan Pencatatan dan Pengumpulan Data Keluarga</i> | 15 Laporan | | | 15 Laporan | 172.000.000,00 | - Kab. Madiun, Semua Kecamatan, Semua Kel/Desa | DAK NON FISIK-BOKB-KB | - | - | - | 15 Laporan | 172.800.000,00 | DINAS PENGENDALIAN PENDUDUK DAN KELUARGA BERENCANA, PEMBERDAYAAN PEREMPUAN DAN PERLINDUNGAN ANAK |
| | 2.14.02.2.02.13 | Pengolahan dan Pelaporan Data Pengendalian Lapangan dan Pelayanan KB | | | | | | | | | | | | | | |
| | | | <i>Jumlah Dokumen Pengolahan dan Pelaporan Data Pengendalian Lapangan dan Pelayanan KB</i> | 12 Dokumen | | | 12 Dokumen | 90.000.000,00 | - Kab. Madiun, Semua Kecamatan, Semua Kel/Desa | DAK NON FISIK-BOKB-KB | - | - | - | 12 Dokumen | 90.000.000,00 | DINAS PENGENDALIAN PENDUDUK DAN KELUARGA BERENCANA, PEMBERDAYAAN PEREMPUAN DAN PERLINDUNGAN ANAK |
| 3. | 2.14.03 | PROGRAM PEMBINAAN KELUARGA BERENCANA (KB) | <i>Persentase Faskes yang siap melayani KB MKJP</i> <i>Persentase pasangan usia subur yang menjadi peserta KB (CPR)</i> | 71,50 persen | | | 80,49 faskes 71,30 persen | 8.186.685.380,00 | | | | | | 80,49 faskes 71,30 persen | 8.186.685.380,00 | |
| | 2.14.03.2.01 | Pelaksanaan Advokasi, Komunikasi, Informasi dan Edukasi (KIE) Pengendalian Penduduk dan KB Sesuai Kearifan Budaya Lokal | <i>Persentase Balai Penyuluhan KB yang berfungsi sebagai pusat pengendalian operasional dan pelayanan program Bangga Kencana di tingkat kecamatan</i> <i>Persentase masyarakat yang terpapar isi pesan Program bangga kencana melalui advokasi dan KIF</i> | 100,00 Persen | | | 100,00 Persen 72,01 Persen | 1.431.430.900,00 | | | - | - | - | 100,00 Persen 72,01 Persen | 1.431.430.900,00 | DINAS PENGENDALIAN PENDUDUK DAN KELUARGA BERENCANA, PEMBERDAYAAN PEREMPUAN DAN PERLINDUNGAN ANAK |

| NO | KODE | URUSAN / BIDANG URUSAN / PROGRAM / KEGIATAN / SUB KEGIATAN | INDIKATOR PROGRAM / KEGIATAN / SUB KEGIATAN | TARGET AKHIR PERIODE RENSTRA OPD | REALISASI CAPAIAN RENJA OPD TAHUN 2022 | PRAKIRAAN CAPAIAN TARGET RENJA OPD TAHUN 2023 | CAPAIAN KINERJA DAN KERANGKA PENDANAAN | | | | | | KELOMPOK SASARAN | PRAKIRAAN MAJU RENCANA TAHUN 2025 | | PERANGKAT DAERAH PENANGGUNG JAWAB |
|----|-----------------|---|--|----------------------------------|--|---|--|---------------------|--|--------------------------------------|-----------|--------|------------------|-----------------------------------|---------------------|--|
| | | | | | | | TARGET 2024 | PAGU INDIKATIF (Rp) | LOKASI | SUMBER DANA | PRIORITAS | | | TARGET | PAGU INDIKATIF (Rp) | |
| | | | | | | | | | | | NASIONAL | DAERAH | | | | |
| 1 | 2 | 3 | 4 | 5 | 6 | 7 | 8 | 9 | 10 | 11 | 12 | 13 | 14 | 15 | 16 | 17 |
| | 2.14.03.2.01.01 | Advokasi Program KKBPK kepada Stakeholders dan Mitra Kerja | | | | | | | | | | | | | | |
| | | | Jumlah Organisasi yang Mendapatkan Advokasi Program Bangga Kencana (Pembangunan Keluarga, Kependudukan, dan Keluarga Berencana) kepada Stakeholders dan Mitra Kerja | 43 Organisasi | | | 41 Organisasi | 120.000.000,00 | - Kab. Madiun, Semua Kecamatan, Semua Kel/Desa | DAK NON FISIK-BOKB-KB | - | - | - | 41 Organisasi | 120.000.000,00 | DINAS PENGENDALIAN PENDUDUK DAN KELUARGA BERENCANA, PEMBERDAYAAN PEREMPUAN DAN PERLINDUNGAN ANAK |
| | 2.14.03.2.01.02 | Komunikasi, Informasi dan Edukasi (KIE) Program KKBPK Sesuai Kearifan Budaya Lokal | | | | | | | | | | | | | | |
| | | | Jumlah Dokumen Komunikasi, Informasi dan Edukasi (KIE) Program Bangga Kencana (Pembangunan Keluarga, Kependudukan, dan Keluarga Berencana) Sesuai Kearifan Budaya Lokal | 1 Dokumen | | | 1 Dokumen | 164.180.900,00 | - Kab. Madiun, Semua Kecamatan, Semua Kel/Desa | DANA TRANSFER UMUM-DANA ALOKASI UMUM | - | - | - | 1 Dokumen | 164.180.900,00 | DINAS PENGENDALIAN PENDUDUK DAN KELUARGA BERENCANA, PEMBERDAYAAN PEREMPUAN DAN PERLINDUNGAN ANAK |
| | 2.14.03.2.01.04 | Promosi dan KIE Program KKBPK Melalui Media Massa Cetak dan Elektronik serta Media Luar Ruang | | | | | | | | | | | | | | |
| | | | Jumlah Dokumen Promosi dan KIE Program Bangga Kencana (Pembangunan Keluarga, Kependudukan, dan Keluarga Berencana) Melalui Media Massa Cetak dan Elektronik serta Media Luar Ruang | 3 Dokumen | | | 3 Dokumen | 150.000.000,00 | - Kab. Madiun, Semua Kecamatan, Semua Kel/Desa | DAK NON FISIK-BOKB-KB | - | - | - | 3 Dokumen | 150.000.000,00 | DINAS PENGENDALIAN PENDUDUK DAN KELUARGA BERENCANA, PEMBERDAYAAN PEREMPUAN DAN PERLINDUNGAN ANAK |
| | 2.14.03.2.01.06 | Pelaksanaan Mekanisme Operasional Program KKBPK Melalui Rapat Koordinasi Kecamatan (Rakorcam), Rapat Koordinasi Desa (Rakordes), dan Mini Lokakarya (Minilok) | | | | | | | | | | | | | | |
| | | | Jumlah Laporan Mekanisme Operasional Program Bangga Kencana (Pembangunan Keluarga, Kependudukan, dan Keluarga Berencana) Melalui Rapat Koordinasi Kecamatan (Rakorcam), Rapat Koordinasi Desa (Rakordes), dan Mini Lokakarya (Minilok) | 15 Laporan | | | 15 Laporan | 195.000.000,00 | - Kab. Madiun, Semua Kecamatan, Semua Kel/Desa | DAK NON FISIK-BOKB-KB | - | - | - | 15 Laporan | 195.000.000,00 | DINAS PENGENDALIAN PENDUDUK DAN KELUARGA BERENCANA, PEMBERDAYAAN PEREMPUAN DAN PERLINDUNGAN ANAK |
| | 2.14.03.2.01.07 | Pengelolaan Operasional dan Sarana di Balai Penyuluhan KKBPK | | | | | | | | | | | | | | |
| | | | Jumlah Laporan Hasil Pengelolaan Operasional dan Sarana di Balai Penyuluhan Bangga Kencana (Pembangunan Keluarga, Kependudukan, dan Keluarga Berencana) | 4 Laporan | | | 4 Laporan | 722.250.000,00 | - Kab. Madiun, Semua Kecamatan, Semua Kel/Desa | DAK NON FISIK-BOKB-KB | - | - | - | 4 Laporan | 722.250.000,00 | DINAS PENGENDALIAN PENDUDUK DAN KELUARGA BERENCANA, PEMBERDAYAAN PEREMPUAN DAN PERLINDUNGAN ANAK |
| | 2.14.03.2.01.08 | Pengendalian Program KKBPK | | | | | | | | | | | | | | |
| | | | Jumlah Laporan Hasil Pengendalian Program KKBPK | 4 Laporan | | | 4 Laporan | 80.000.000,00 | - Kab. Madiun, Semua Kecamatan, Semua Kel/Desa | DAK NON FISIK-BOKB-KB | - | - | - | 4 Laporan | 80.000.000,00 | DINAS PENGENDALIAN PENDUDUK DAN KELUARGA BERENCANA, PEMBERDAYAAN PEREMPUAN DAN PERLINDUNGAN ANAK |

| NO | KODE | URUSAN / BIDANG URUSAN / PROGRAM / KEGIATAN / SUB KEGIATAN | INDIKATOR PROGRAM / KEGIATAN / SUB KEGIATAN | TARGET AKHIR PERIODE RENSTRA OPD | REALISASI CAPAIAN RENJA OPD TAHUN 2022 | PRAKIRAAN CAPAIAN TARGET RENJA OPD TAHUN 2023 | CAPAIAN KINERJA DAN KERANGKA PENDANAAN | | | | | | KELOMPOK SASARAN | PRAKIRAAN MAJU RENCANA TAHUN 2025 | | PERANGKAT DAERAH PENANGGUNG JAWAB |
|----|-----------------|---|--|----------------------------------|--|---|--|---------------------|--|--------------------------------------|-----------|--------|------------------|-----------------------------------|---------------------|--|
| | | | | | | | TARGET 2024 | PAGU INDIKATIF (Rp) | LOKASI | SUMBER DANA | PRIORITAS | | | TARGET | PAGU INDIKATIF (Rp) | |
| | | | | | | | | | | | NASIONAL | DAERAH | | | | |
| 1 | 2 | 3 | 4 | 5 | 6 | 7 | 8 | 9 | 10 | 11 | 12 | 13 | 14 | 15 | 16 | 17 |
| | 2.14.03.2.02 | Pendayagunaan Tenaga Penyuluh KB/Petugas Lapangan KB (PKB/PLKB) | <i>Persentase Kader Institusi Masyarakat Pedesaan (IMP) yang mandiri</i> | 60,00 Persen | | | 50,00 Persen | 3.285.992.000,00 | | | - | - | - | 50,00 Persen | 3.285.992.000,00 | DINAS PENGENDALIAN PENDUDUK DAN KELUARGA BERENCANA, PEMBERDAYAAN PEREMPUAN DAN PERLINDUNGAN ANAK |
| | 2.14.03.2.02.01 | Pembinaan IMP dan Program KKBPK di Lini Lapangan oleh PKB/PLKB | | | | | | | | | | | | | | |
| | | | <i>Jumlah Organisasi yang Mengikuti Pembinaan IMP dan Program Bangga Kencana (Pembangunan Keluarga, Kependudukan, dan Keluarga Berencana) di Lini Lapangan oleh PKB/PLKB</i> | 15 Organisasi | | | 15 Organisasi | 2.787.992.000,00 | - Kab. Madiun, Semua Kecamatan, Semua Kel/Desa | DANA TRANSFER UMUM-DANA ALOKASI UMUM | - | - | - | 15 Organisasi | 2.787.992.000,00 | DINAS PENGENDALIAN PENDUDUK DAN KELUARGA BERENCANA, PEMBERDAYAAN PEREMPUAN DAN PERLINDUNGAN ANAK |
| | 2.14.03.2.02.04 | Penggerakan Kader Institusi Masyarakat Pedesaan (IMP) | | | | | | | | | | | | | | |
| | | | <i>Jumlah Kader yang Mengikuti Penggerakan Kader Institusi Masyarakat Pedesaan (IMP)</i> | 1306 Orang | | | 1306 Orang | 498.000.000,00 | - Kab. Madiun, Semua Kecamatan, Semua Kel/Desa | DAK NON FISIK-BOKB-KB | - | - | - | 1306 Orang | 498.000.000,00 | DINAS PENGENDALIAN PENDUDUK DAN KELUARGA BERENCANA, PEMBERDAYAAN PEREMPUAN DAN PERLINDUNGAN ANAK |
| | 2.14.03.2.03 | Pengendalian dan Pendistribusian Kebutuhan Alat dan Obat Kontrasepsi serta Pelaksanaan Pelayanan KB di Daerah Kabupaten/Kota | <i>Persentase stakeholders/ pemangku kepentingan dan mitra kerja (termasuk organisasi kemasyarakatan) yang berperan serta aktif dalam pengelolaan program Banggakencana</i> | 100,00 Persen | | | 100,00 Persen | 2.937.527.200,00 | | | - | - | - | 100,00 Persen | 2.937.527.200,00 | DINAS PENGENDALIAN PENDUDUK DAN KELUARGA BERENCANA, PEMBERDAYAAN PEREMPUAN DAN PERLINDUNGAN ANAK |
| | 2.14.03.2.03.01 | Pengendalian Pendistribusian Alat dan Obat Kontrasepsi dan Sarana Penunjang Pelayanan KB ke Fasilitas Kesehatan Termasuk Jaringan dan Jejaringnya | | | | | | | | | | | | | | |
| | | | <i>Jumlah Laporan Pengendalian Pendistribusian Alat dan Obat Kontrasepsi dan Sarana Penunjang Pelayanan KB ke Fasilitas Kesehatan Termasuk Jaringan dan Jejaringnya</i> | 2 Laporan | | | 2 Laporan | 52.200.000,00 | - Kab. Madiun, Semua Kecamatan, Semua Kel/Desa | DAK NON FISIK-BOKB-KB | - | - | - | 2 Laporan | 52.200.000,00 | DINAS PENGENDALIAN PENDUDUK DAN KELUARGA BERENCANA, PEMBERDAYAAN PEREMPUAN DAN PERLINDUNGAN ANAK |
| | 2.14.03.2.03.03 | Peningkatan Kesertaan Penggunaan Metode Kontrasepsi Jangka Panjang (MKJP) | | | | | | | | | | | | | | |
| | | | <i>Jumlah Orang yang Mengikuti Kesertaan Penggunaan Metode Kontrasepsi Jangka Panjang (MKJP)</i> | 2454 Orang | | | 2454 Orang | 1.308.017.000,00 | - Kab. Madiun, Semua Kecamatan, Semua Kel/Desa | DAK NON FISIK-BOKB-KB | - | - | - | 2454 Orang | 1.308.017.000,00 | DINAS PENGENDALIAN PENDUDUK DAN KELUARGA BERENCANA, PEMBERDAYAAN PEREMPUAN DAN PERLINDUNGAN ANAK |
| | 2.14.03.2.03.05 | Penyusunan Rencana Kebutuhan Alat dan Obat Kontrasepsi (Alokon) dan Sarana Penunjang Pelayanan KB | | | | | | | | | | | | | | |
| | | | <i>Jumlah Dokumen Penyusunan Rencana Kebutuhan Alat dan Obat Kontrasepsi (Alokon) dan Sarana Penunjang Pelayanan KB</i> | 4 Dokumen | | | 4 Dokumen | 18.074.000,00 | - Kab. Madiun, Semua Kecamatan, Semua Kel/Desa | DANA TRANSFER UMUM-DANA ALOKASI UMUM | - | - | - | 4 Dokumen | 18.074.000,00 | DINAS PENGENDALIAN PENDUDUK DAN KELUARGA BERENCANA, PEMBERDAYAAN PEREMPUAN DAN PERLINDUNGAN ANAK |
| | 2.14.03.2.03.06 | Penyediaan Sarana Penunjang Pelayanan KB | | | | | | | | | | | | | | |

| NO | KODE | URUSAN / BIDANG URUSAN / PROGRAM / KEGIATAN / SUB KEGIATAN | INDIKATOR PROGRAM / KEGIATAN / SUB KEGIATAN | TARGET AKHIR PERIODE RENSTRA OPD | REALISASI CAPAIAN RENJA OPD TAHUN 2022 | PRAKIRAAN CAPAIAN TARGET RENJA OPD TAHUN 2023 | CAPAIAN KINERJA DAN KERANGKA PENDANAAN | | | | | KELOMPOK SASARAN | PRAKIRAAN MAJU RENCANA TAHUN 2025 | | PERANGKAT DAERAH PENANGGUNG JAWAB | |
|----|-----------------|--|--|----------------------------------|--|---|--|---------------------|--|--|-----------|------------------|-----------------------------------|---------------------|-----------------------------------|--|
| | | | | | | | TARGET 2024 | PAGU INDIKATIF (Rp) | LOKASI | SUMBER DANA | PRIORITAS | | TARGET | PAGU INDIKATIF (Rp) | | |
| | | | | | | | | | | | NASIONAL | | | | | DAERAH |
| 1 | 2 | 3 | 4 | 5 | 6 | 7 | 8 | 9 | 10 | 11 | 12 | 13 | 14 | 15 | 16 | 17 |
| | | | <i>Jumlah Unit Sarana Penunjang Pelayanan KB</i> | 1 Unit | | | 1 Unit | 1.360.544.000,00 | - Kab. Madiun, Semua Kecamatan, Semua Kel/Desa | DAK FISIK-BIDANG KESEHATAN DAN KB-REGULER-KB | - | - | - | 1 Unit | 1.360.544.000,00 | DINAS PENGENDALIAN PENDUDUK DAN KELUARGA BERENCANA, PEMBERDAYAAN PEREMPUAN DAN PERLINDUNGAN ANAK |
| | 2.14.03.2.03.08 | Pembinaan Pelayanan Keluarga Berencana dan Kesehatan Reproduksi di Fasilitas Kesehatan Termasuk Jaringan dan Jejaringnya | | | | | | | | | | | | | | |
| | | | <i>Jumlah Laporan Hasil Pembinaan Pelayanan Keluarga Berencana dan Kesehatan Reproduksi di Fasilitas Kesehatan Termasuk Jaringan dan Jejaringnya</i> | 4 Laporan | | | 4 Laporan | 28.500.000,00 | - Kab. Madiun, Semua Kecamatan, Semua Kel/Desa | DAK NON FISIK-BOKB-KB | - | - | - | 4 Laporan | 28.500.000,00 | DINAS PENGENDALIAN PENDUDUK DAN KELUARGA BERENCANA, PEMBERDAYAAN PEREMPUAN DAN PERLINDUNGAN ANAK |
| | 2.14.03.2.03.09 | Promosi dan Konseling Kesehatan Reproduksi, serta Hak-Hak Reproduksi di Fasilitas Kesehatan dan Kelompok Kegiatan | | | | | | | | | | | | | | |
| | | | <i>Jumlah Orang yang Mendapatkan Promosi dan Konseling Kesehatan Reproduksi, serta Hak-Hak Reproduksi di Fasilitas Kesehatan dan Kelompok Kegiatan</i> | 4750 Orang | | | 4650 Orang | 29.933.000,00 | - Kab. Madiun, Semua Kecamatan, Semua Kel/Desa | DANA TRANSFER UMUM-DANA ALOKASI UMUM | - | - | - | 4650 Orang | 29.933.000,00 | DINAS PENGENDALIAN PENDUDUK DAN KELUARGA BERENCANA, PEMBERDAYAAN PEREMPUAN DAN PERLINDUNGAN ANAK |
| | 2.14.03.2.03.10 | Peningkatan Kompetensi Tenaga Pelayanan Keluarga Berencana dan Kesehatan Reproduksi | | | | | | | | | | | | | | |
| | | | <i>Jumlah Tenaga Pelayanan yang Mengikuti Peningkatan Kompetensi Tenaga Pelayanan Keluarga Berencana dan Kesehatan Reproduksi</i> | 45 Orang | | | 41 Orang | 30.614.050,00 | - Kab. Madiun, Semua Kecamatan, Semua Kel/Desa | DANA TRANSFER UMUM-DANA ALOKASI UMUM | - | - | - | 41 Orang | 30.614.050,00 | DINAS PENGENDALIAN PENDUDUK DAN KELUARGA BERENCANA, PEMBERDAYAAN PEREMPUAN DAN PERLINDUNGAN ANAK |
| | 2.14.03.2.03.11 | Dukungan Operasional Pelayanan KB Bergerak | | | | | | | | | | | | | | |
| | | | <i>Jumlah Laporan Dukungan Operasional Pelayanan KB Bergerak</i> | 2 Laporan | | | 2 Laporan | 45.231.250,00 | - Kab. Madiun, Semua Kecamatan, Semua Kel/Desa | DANA TRANSFER UMUM-DANA ALOKASI UMUM | - | - | - | 2 Laporan | 45.231.250,00 | DINAS PENGENDALIAN PENDUDUK DAN KELUARGA BERENCANA, PEMBERDAYAAN PEREMPUAN DAN PERLINDUNGAN ANAK |
| | 2.14.03.2.03.12 | Promosi dan Konseling KB Pasca Persalinan dan Pasca Keguguran | | | | | | | | | | | | | | |
| | | | <i>Jumlah Orang yang Mengikuti Promosi dan Konseling KB Pasca Persalinan dan Pasca Keguguran</i> | 4750 Orang | | | 4650 Orang | 45.417.900,00 | - Kab. Madiun, Semua Kecamatan, Semua Kel/Desa | DANA TRANSFER UMUM-DANA ALOKASI UMUM | - | - | - | 4650 Orang | 45.417.900,00 | DINAS PENGENDALIAN PENDUDUK DAN KELUARGA BERENCANA, PEMBERDAYAAN PEREMPUAN DAN PERLINDUNGAN ANAK |
| | 2.14.03.2.03.13 | Peningkatan Kesertaan KB Pria | | | | | | | | | | | | | | |
| | | | <i>Jumlah Akseptor yang Mendapat Peningkatan Kesetaraan KB Pria</i> | 250 Orang | | | 200 Orang | 18.996.000,00 | - Kab. Madiun, Semua Kecamatan, Semua Kel/Desa | DANA TRANSFER UMUM-DANA ALOKASI UMUM | - | - | - | 200 Orang | 18.996.000,00 | DINAS PENGENDALIAN PENDUDUK DAN KELUARGA BERENCANA, PEMBERDAYAAN PEREMPUAN DAN PERLINDUNGAN ANAK |

| NO | KODE | URUSAN / BIDANG URUSAN / PROGRAM / KEGIATAN / SUB KEGIATAN | INDIKATOR PROGRAM / KEGIATAN / SUB KEGIATAN | TARGET AKHIR PERIODE RENSTRA OPD | REALISASI CAPAIAN RENJA OPD TAHUN 2022 | PRAKIRAAN CAPAIAN TARGET RENJA OPD TAHUN 2023 | CAPAIAN KINERJA DAN KERANGKA PENDANAAN | | | | | | KELOMPOK SASARAN | PRAKIRAAN MAJU RENCANA TAHUN 2025 | | PERANGKAT DAERAH PENANGGUNG JAWAB |
|----|-----------------|---|--|----------------------------------|--|---|--|-------------------------|--|--------------------------------------|-----------|--------|------------------|-----------------------------------|-------------------------|--|
| | | | | | | | TARGET 2024 | PAGU INDIKATIF (Rp) | LOKASI | SUMBER DANA | PRIORITAS | | | TARGET | PAGU INDIKATIF (Rp) | |
| | | | | | | | | | | | NASIONAL | DAERAH | | | | |
| 1 | 2 | 3 | 4 | 5 | 6 | 7 | 8 | 9 | 10 | 11 | 12 | 13 | 14 | 15 | 16 | 17 |
| | 2.14.03.2.04 | Pemberdayaan dan Peningkatan Peran Serta Organisasi Masyarakat Tingkat Daerah Kabupaten/Kota dalam Pelaksanaan Pelayanan dan Pembinaan Kesertaan Ber-KB | <i>Persentase stakeholder/mitra kerja yang mendukung pelaksanaan pelayanan dan pembinaan kesertaan berKB</i> <i>Persentase stakeholders/pemangku kepentingan dan mitra kerja (termasuk organisasi masyarakat) yang berperan serta aktif dalam pengelolaan program Banggakencana</i> | 100,00 Persen | | | 45,00 Persen 100,00 Persen | 531.735.280,00 | | | - | - | - | 45,00 Persen 100,00 Persen | 531.735.280,00 | DINAS PENGENDALIAN PENDUDUK DAN KELUARGA BERENCANA, PEMBERDAYAAN PEREMPUAN DAN PERLINDUNGAN ANAK |
| | 2.14.03.2.04.01 | Penguatan Peran Serta Organisasi Masyarakat dan Mitra Kerja Lainnya dalam Pelaksanaan Pelayanan dan Pembinaan Kesertaan Ber-KB | | | | | | | | | | | | | | |
| | | | <i>Jumlah Organisasi yang Mendapatkan Penguatan Peran Serta Organisasi Masyarakat dan Mitra Kerja Lainnya dalam Pelaksanaan Pelayanan dan Pembinaan Kesertaan Ber-KB</i> | 30 Organisasi | | | 30 Organisasi | 24.818.000,00 | - Kab. Madiun, Semua Kecamatan, Semua Kel/Desa | DANA TRANSFER UMUM-DANA ALOKASI UMUM | - | - | - | 30 Organisasi | 24.818.000,00 | DINAS PENGENDALIAN PENDUDUK DAN KELUARGA BERENCANA, PEMBERDAYAAN PEREMPUAN DAN PERLINDUNGAN ANAK |
| | 2.14.03.2.04.02 | Integrasi Pembangunan Lintas Sektor di Kampung KB | | | | | | | | | | | | | | |
| | | | <i>Jumlah Dokumen Hasil Integrasi Pembangunan Lintas Sektor di Kampung KB</i> | 2 Dokumen | | | 2 Dokumen | 17.417.280,00 | - Kab. Madiun, Semua Kecamatan, Semua Kel/Desa | DANA TRANSFER UMUM-DANA ALOKASI UMUM | - | - | - | 2 Dokumen | 17.417.280,00 | DINAS PENGENDALIAN PENDUDUK DAN KELUARGA BERENCANA, PEMBERDAYAAN PEREMPUAN DAN PERLINDUNGAN ANAK |
| | 2.14.03.2.04.03 | Pelaksanaan dan Pengelolaan Program KKBPK di Kampung KB | | | | | | | | | | | | | | |
| | | | <i>Jumlah Kampung KB yang Mengikuti Pelaksanaan dan Pengelolaan Program Bangga Kencana (Pembangunan Keluarga, Kependudukan, dan Keluarga Berencana) di Kampung KB</i> | 206 Kampung | | | 206 Kampung | 489.500.000,00 | - Kab. Madiun, Semua Kecamatan, Semua Kel/Desa | DAK NON FISIK-BOKB-KB | - | - | - | 206 Kampung | 489.500.000,00 | DINAS PENGENDALIAN PENDUDUK DAN KELUARGA BERENCANA, PEMBERDAYAAN PEREMPUAN DAN PERLINDUNGAN ANAK |
| 4. | 2.14.04 | PROGRAM PEMBERDAYAAN DAN PENINGKATAN KELUARGA SEJAHTERA (KS) | <i>Persentase perkawinan dengan usia istri dibawah 20 Tahun</i> | 6,00 persen | | | 6,50 persen | 4.214.953.500,00 | | | | | | 6,50 persen | 4.214.953.500,00 | |
| | 2.14.04.2.01 | Pelaksanaan Pembangunan Keluarga Melalui Pembinaan Ketahanan dan Kesejahteraan Keluarga | <i>Persentase Kelompok Kegiatan Ketahanan dan Kesejahteraan Keluarga yang Aktif</i> | 77,67 Persen | | | 75,24 Persen | 4.214.953.500,00 | | | - | - | - | 75,24 Persen | 4.214.953.500,00 | DINAS PENGENDALIAN PENDUDUK DAN KELUARGA BERENCANA, PEMBERDAYAAN PEREMPUAN DAN PERLINDUNGAN ANAK |
| | 2.14.04.2.01.02 | Pengadaan Sarana Kelompok Kegiatan Ketahanan dan Kesejahteraan Keluarga (BKB, BKR, BKL, PPPKS, PIK-R dan Pemberdayaan Ekonomi Keluarga/UPPKS) | | | | | | | | | | | | | | |
| | | | <i>Jumlah Unit Sarana Kelompok Kegiatan Ketahanan dan Kesejahteraan Keluarga (BKB, BKR, BKL, PPPKS, PIK-R dan Pemberdayaan Ekonomi Keluarga/UPPKS)</i> | 15 Unit | | | 15 Unit | 360.000.000,00 | - Kab. Madiun, Semua Kecamatan, Semua Kel/Desa | DAK NON FISIK-BOKB-KB | - | - | - | 15 Unit | 360.000.000,00 | DINAS PENGENDALIAN PENDUDUK DAN KELUARGA BERENCANA, PEMBERDAYAAN PEREMPUAN DAN PERLINDUNGAN ANAK |

| NO | KODE | URUSAN / BIDANG URUSAN / PROGRAM / KEGIATAN / SUB KEGIATAN | INDIKATOR PROGRAM / KEGIATAN / SUB KEGIATAN | TARGET AKHIR PERIODE RENSTRA OPD | REALISASI CAPAIAN RENJA OPD TAHUN 2022 | PRAKIRAAN CAPAIAN TARGET RENJA OPD TAHUN 2023 | CAPAIAN KINERJA DAN KERANGKA PENDANAAN | | | | | | KELOMPOK SASARAN | PRAKIRAAN MAJU RENCANA TAHUN 2025 | | PERANGKAT DAERAH PENANGGUNG JAWAB |
|----|-----------------|--|--|--|---|---|--|--------------------------|--|--------------------------------------|-----------|--------|---------------------|--------------------------------------|--------------------------|--|
| | | | | | | | TARGET 2024 | PAGU INDIKATIF (Rp) | LOKASI | SUMBER DANA | PRIORITAS | | | TARGET | PAGU INDIKATIF (Rp) | |
| | | | | | | | | | | | NASIONAL | DAERAH | | | | |
| 1 | 2 | 3 | 4 | 5 | 6 | 7 | 8 | 9 | 10 | 11 | 12 | 13 | 14 | 15 | 16 | 17 |
| | 2.14.04.2.01.03 | Orientasi dan Pelatihan Teknis Pengelola Ketahanan dan Kesejahteraan Keluarga (BKB, BKR, BKL, PPPKS, PIK-R dan Pemberdayaan Ekonomi Keluarga/UPPKS) | | | | | | | | | | | | | | |
| | | | <i>Jumlah Laporan Hasil Orientasi dan Pelatihan Teknis Pengelola Ketahanan dan Kesejahteraan Keluarga (BKB, BKR, BKL, PPPKS, PIK-R dan Pemberdayaan Ekonomi Keluarga/UPPKS)</i> | 7 Laporan | | | 7 Laporan | 49.753.500,00 | - Kab. Madiun, Semua Kecamatan, Semua Kel/Desa | DANA TRANSFER UMUM-DANA ALOKASI UMUM | - | - | - | 7 Laporan | 49.753.500,00 | DINAS PENGENDALIAN PENDUDUK DAN KELUARGA BERENCANA, PEMBERDAYAAN PEREMPUAN DAN PERLINDUNGAN ANAK |
| | 2.14.04.2.01.04 | Orientasi/Pelatihan Teknis Pelaksana/Kader Ketahanan dan Kesejahteraan Keluarga (BKB, BKR, BKL, PPPKS, PIK-R dan Pemberdayaan Ekonomi Keluarga/UPPKS) | | | | | | | | | | | | | | |
| | | | <i>Jumlah Kader yang Mengikuti Orientasi/Pelatihan Teknis Pelaksana/Kader Ketahanan dan Kesejahteraan Keluarga (BKB, BKR, BKL, PPPKS, PIK-R dan Pemberdayaan Ekonomi Keluarga/UPPKS)</i> | 65 Orang | | | 65 Orang | 45.000.000,00 | - Kab. Madiun, Semua Kecamatan, Semua Kel/Desa | DANA TRANSFER UMUM-DANA ALOKASI UMUM | - | - | - | 65 Orang | 45.000.000,00 | DINAS PENGENDALIAN PENDUDUK DAN KELUARGA BERENCANA, PEMBERDAYAAN PEREMPUAN DAN PERLINDUNGAN ANAK |
| | 2.14.04.2.01.05 | Penyediaan Biaya Operasional bagi Pengelola dan Pelaksana (Kader) Ketahanan dan Kesejahteraan Keluarga (BKB, BKR, BKL, PPPKS, PIK-R dan Pemberdayaan Ekonomi Keluarga/UPPKS) | | | | | | | | | | | | | | |
| | | | <i>Jumlah Kader Pengelola dan Pelaksana (Kader) Ketahanan dan Kesejahteraan Keluarga (BKB, BKR, BKL, PPPKS, PIK-R dan Pemberdayaan Ekonomi Keluarga/UPPKS)</i> | | | | 5757 Orang | 3.616.200.000,00 | - Kab. Madiun, Semua Kecamatan, Semua Kel/Desa | DAK NON FISIK-BOKB-KB | - | - | - | 5757 Orang | 3.616.200.000,00 | DINAS PENGENDALIAN PENDUDUK DAN KELUARGA BERENCANA, PEMBERDAYAAN PEREMPUAN DAN PERLINDUNGAN ANAK |
| | 2.14.04.2.01.06 | Penyediaan Biaya Operasional bagi Kelompok Kegiatan Ketahanan dan Kesejahteraan Keluarga (BKB, BKR, BKL, PPPKS, PIK-R dan Pemberdayaan Ekonomi Keluarga/UPPKS) | | | | | | | | | | | | | | |
| | | | <i>Jumlah Kelompok Kegiatan Ketahanan dan Kesejahteraan Keluarga (BKB, BKR, BKL, PPPKS, PIK-R dan Pemberdayaan Ekonomi Keluarga/UPPKS)</i> | | | | 849 Kelompok | 144.000.000,00 | - Kab. Madiun, Semua Kecamatan, Semua Kel/Desa | DAK NON FISIK-BOKB-KB | - | - | - | 849 Kelompok | 144.000.000,00 | DINAS PENGENDALIAN PENDUDUK DAN KELUARGA BERENCANA, PEMBERDAYAAN PEREMPUAN DAN PERLINDUNGAN ANAK |
| | JUMLAH | | | | | | | 18.156.154.335,00 | | | | | | | 18.121.703.498,00 | |

**RENCANA KERJA ORGANISASI PERANGKAT DAERAH (RENJA OPD)
DINAS KETAHANAN PANGAN DAN PETERNAKAN KAB. MADIUN
TAHUN 2024**

| NO | KODE | URUSAN / BIDANG URUSAN / PROGRAM / KEGIATAN / SUB KEGIATAN | INDIKATOR PROGRAM / KEGIATAN / SUB KEGIATAN | TARGET AKHIR PERIODE RENSTRA OPD | REALISASI CAPAIAN RENJA OPD TAHUN 2022 | PRAKIRAAN CAPAIAN TARGET RENJA OPD TAHUN 2023 | CAPAIAN KINERJA DAN KERANGKA PENDANAAN | | | | | | KELOMPOK SASARAN | PRAKIRAAN MAJU RENCANA TAHUN 2025 | | PERANGKAT DAERAH PENANGGUNG JAWAB |
|----|-----------------|---|---|--|---|---|--|-------------------------|---|---|-----------|--------|---------------------|--------------------------------------|---------------------|---|
| | | | | | | | TARGET 2024 | PAGU INDIKATIF (Rp) | LOKASI | SUMBER DANA | PRIORITAS | | | TARGET | PAGU INDIKATIF (Rp) | |
| | | | | | | | | | | | NASIONAL | DAERAH | | | | |
| 1 | 2 | 3 | 4 | 5 | 6 | 7 | 8 | 9 | 10 | 11 | 12 | 13 | 14 | 15 | 16 | 17 |
| | | DINAS KETAHANAN PANGAN DAN PETERNAKAN | | | | | | 7.390.811.684,00 | | | | | | | 0,00 | |
| | 2 | URUSAN PEMERINTAHAN WAJIB YANG TIDAK BERKAITAN DENGAN PELAYANAN DASAR | | | | | | 6.199.971.684,00 | | | | | | | 0,00 | |
| | 2.09 | URUSAN PEMERINTAHAN BIDANG PANGAN | | | | | | 6.199.971.684,00 | | | | | | | 0,00 | |
| 1. | 2.09.01 | PROGRAM PENUNJANG URUSAN PEMERINTAHAN DAERAH KABUPATEN/KOTA | <i>Kepuasan ASN terhadap pelayanan kesekretariatan Perangkat Daerah Nilai SAKIP Perangkat Daerah</i> | 92 persen | | | 90 persen 72 nilai | 4.921.007.174,00 | | | | | | 90 persen 72 nilai | 0,00 | |
| | 2.09.01.2.01 | Perencanaan, Penganggaran, dan Evaluasi Kinerja Perangkat Daerah | - | | | | | 66.067.000,00 | | | | | | | 0,00 | DINAS KETAHANAN PANGAN DAN PETERNAKAN |
| | 2.09.01.2.01.06 | Koordinasi dan Penyusunan Laporan Capaian Kinerja dan Ikhtisar Realisasi Kinerja SKPD | | | | | | | | | | | | | | |
| | | | <i>Jumlah Laporan Capaian Kinerja dan Ikhtisar Realisasi Kinerja SKPD dan Laporan Hasil Koordinasi Penyusunan Laporan Capaian Kinerja dan Ikhtisar Realisasi Kinerja SKPD</i> | | | | 1 Laporan | 66.067.000,00 | - Kab. Madiun, Semua Kecamatan, Semua Kel/Desa | PENDAPATAN ASLI DAERAH (PAD) | - | - | - | 1 Laporan | 0,00 | DINAS KETAHANAN PANGAN DAN PETERNAKAN |
| | 2.09.01.2.02 | Administrasi Keuangan Perangkat Daerah | - | | | | | 4.038.322.974,00 | | | | | | | 0,00 | DINAS KETAHANAN PANGAN DAN PETERNAKAN |
| | 2.09.01.2.02.01 | Penyediaan Gaji dan Tunjangan ASN | | | | | | | | | | | | | | |
| | | | <i>Jumlah Orang yang Menerima Gaji dan Tunjangan ASN</i> | 35 Orang/bulan | | | 34 Orang/bulan | 4.038.322.974,00 | - Kab. Madiun, Semua Kecamatan, Semua Kel/Desa | DANA TRANSFER UMUM-DANA ALOKASI UMUM | - | - | - | 34 Orang/bulan | 0,00 | DINAS KETAHANAN PANGAN DAN PETERNAKAN |
| | 2.09.01.2.06 | Administrasi Umum Perangkat Daerah | - | | | | | 276.506.600,00 | | | | | | | 0,00 | DINAS KETAHANAN PANGAN DAN PETERNAKAN |
| | 2.09.01.2.06.01 | Penyediaan Komponen Instalasi Listrik/Penerangan Bangunan Kantor | | | | | | | | | | | | | | |
| | | | <i>Jumlah Paket Komponen Instalasi Listrik/Penerangan Bangunan Kantor yang Disediakan</i> | 1 Paket | | | 1 Paket | 1.500.000,00 | - Kab. Madiun, Semua Kecamatan, Semua Kel/Desa | DANA TRANSFER UMUM-DANA ALOKASI UMUM | - | - | - | 1 Paket | 0,00 | DINAS KETAHANAN PANGAN DAN PETERNAKAN |
| | 2.09.01.2.06.02 | Penyediaan Peralatan dan Perlengkapan Kantor | | | | | | | | | | | | | | |
| | | | <i>Jumlah Paket Peralatan dan Perlengkapan Kantor yang Disediakan</i> | 6 Paket | | | 1 Paket | 71.457.000,00 | - Kab. Madiun, Semua Kecamatan, Semua Kel/Desa | PENDAPATAN ASLI DAERAH (PAD) | - | - | - | 1 Paket | 0,00 | DINAS KETAHANAN PANGAN DAN PETERNAKAN |
| | 2.09.01.2.06.03 | Penyediaan Peralatan Rumah Tangga | | | | | | | | | | | | | | |

| NO | KODE | URUSAN / BIDANG URUSAN / PROGRAM / KEGIATAN / SUB KEGIATAN | INDIKATOR PROGRAM / KEGIATAN / SUB KEGIATAN | TARGET AKHIR PERIODE RENSTRA OPD | REALISASI CAPAIAN RENJA OPD TAHUN 2022 | PRAKIRAAN CAPAIAN TARGET RENJA OPD TAHUN 2023 | CAPAIAN KINERJA DAN KERANGKA PENDANAAN | | | | | KELOMPOK SASARAN | PRAKIRAAN MAJU RENCANA TAHUN 2025 | | PERANGKAT DAERAH PENANGGUNG JAWAB | |
|----|-----------------|---|--|----------------------------------|--|---|--|---------------------|--|--|-----------|------------------|-----------------------------------|---------------------|-----------------------------------|---------------------------------------|
| | | | | | | | TARGET 2024 | PAGU INDIKATIF (Rp) | LOKASI | SUMBER DANA | PRIORITAS | | TARGET | PAGU INDIKATIF (Rp) | | |
| | | | | | | | | | | | NASIONAL | | | | | DAERAH |
| 1 | 2 | 3 | 4 | 5 | 6 | 7 | 8 | 9 | 10 | 11 | 12 | 13 | 14 | 15 | 16 | 17 |
| | | | Jumlah Paket Peralatan Rumah Tangga yang Disediakan | 1 Paket | | | 1 Paket | 6.156.000,00 | - Kab. Madiun, Semua Kecamatan, Semua Kel/Desa | DANA TRANSFER UMUM-DANA ALOKASI UMUM | - | - | - | 1 Paket | 0,00 | DINAS KETAHANAN PANGAN DAN PETERNAKAN |
| | 2.09.01.2.06.04 | Penyediaan Bahan Logistik Kantor | | | | | | | | | | | | | | |
| | | | Jumlah Paket Bahan Logistik Kantor yang Disediakan | 5 Paket | | | 1 Paket | 39.576.000,00 | - Kab. Madiun, Semua Kecamatan, Semua Kel/Desa | DANA TRANSFER UMUM-DANA ALOKASI UMUM | - | - | - | 1 Paket | 0,00 | DINAS KETAHANAN PANGAN DAN PETERNAKAN |
| | 2.09.01.2.06.05 | Penyediaan Barang Cetak dan Penggandaan | | | | | | | | | | | | | | |
| | | | Jumlah Paket Barang Cetak dan Penggandaan yang Disediakan | 1 Paket | | | 1 Paket | 6.360.000,00 | - Kab. Madiun, Semua Kecamatan, Semua Kel/Desa | DANA TRANSFER UMUM-DANA ALOKASI UMUM | - | - | - | 1 Paket | 0,00 | DINAS KETAHANAN PANGAN DAN PETERNAKAN |
| | 2.09.01.2.06.09 | Penyelenggaraan Rapat Koordinasi dan Konsultasi SKPD | | | | | | | | | | | | | | |
| | | | Jumlah Laporan Penyelenggaraan Rapat Koordinasi dan Konsultasi SKPD | 100 Laporan | | | 1 Laporan | 146.957.600,00 | - Kab. Madiun, Semua Kecamatan, Semua Kel/Desa | DANA TRANSFER UMUM-DANA ALOKASI UMUM | - | - | - | 1 Laporan | 0,00 | DINAS KETAHANAN PANGAN DAN PETERNAKAN |
| | 2.09.01.2.06.10 | Penatausahaan Arsip Dinamis pada SKPD | | | | | | | | | | | | | | |
| | | | Jumlah Dokumen Penatausahaan Arsip Dinamis pada SKPD | 10 Dokumen | | | 1 Dokumen | 4.500.000,00 | - Kab. Madiun, Semua Kecamatan, Semua Kel/Desa | PENDAPATAN ASLI DAERAH (PAD) | - | - | - | 1 Dokumen | 0,00 | DINAS KETAHANAN PANGAN DAN PETERNAKAN |
| | 2.09.01.2.08 | Penyediaan Jasa Penunjang Urusan Pemerintahan Daerah | - | | | | - | 317.910.000,00 | | | - | - | - | - | 0,00 | DINAS KETAHANAN PANGAN DAN PETERNAKAN |
| | 2.09.01.2.08.01 | Penyediaan Jasa Surat Menyurat | | | | | | | | | | | | | | |
| | | | Jumlah Laporan Penyediaan Jasa Surat Menyurat | 8 Laporan | | | 1 Laporan | 2.575.000,00 | - Kab. Madiun, Semua Kecamatan, Semua Kel/Desa | DANA TRANSFER UMUM-DANA ALOKASI UMUM | - | - | - | 1 Laporan | 0,00 | DINAS KETAHANAN PANGAN DAN PETERNAKAN |
| | 2.09.01.2.08.02 | Penyediaan Jasa Komunikasi, Sumber Daya Air dan Listrik | | | | | | | | | | | | | | |
| | | | Jumlah Laporan Penyediaan Jasa Komunikasi, Sumber Daya Air dan Listrik yang Disediakan | 12 Laporan | | | 1 Laporan | 75.500.000,00 | - Kab. Madiun, Semua Kecamatan, Semua Kel/Desa | PENDAPATAN ASLI DAERAH (PAD), DANA TRANSFER UMUM-DANA ALOKASI UMUM | - | - | - | 1 Laporan | 0,00 | DINAS KETAHANAN PANGAN DAN PETERNAKAN |
| | 2.09.01.2.08.04 | Penyediaan Jasa Pelayanan Umum Kantor | | | | | | | | | | | | | | |
| | | | Jumlah Laporan Penyediaan Jasa Pelayanan Umum Kantor yang Disediakan | 12 Laporan | | | 1 Laporan | 239.835.000,00 | - Kab. Madiun, Semua Kecamatan, Semua Kel/Desa | DANA TRANSFER UMUM-DANA ALOKASI UMUM | - | - | - | 1 Laporan | 0,00 | DINAS KETAHANAN PANGAN DAN PETERNAKAN |
| | 2.09.01.2.09 | Pemeliharaan Barang Milik Daerah Penunjang Urusan Pemerintahan Daerah | - | | | | - | 222.200.600,00 | | | - | - | - | - | 0,00 | DINAS KETAHANAN PANGAN DAN PETERNAKAN |
| | 2.09.01.2.09.02 | Penyediaan Jasa Pemeliharaan, Biaya Pemeliharaan, Pajak dan Perizinan Kendaraan Dinas Operasional atau Lapangan | | | | | | | | | | | | | | |

| NO | KODE | URUSAN / BIDANG URUSAN / PROGRAM / KEGIATAN / SUB KEGIATAN | INDIKATOR PROGRAM / KEGIATAN / SUB KEGIATAN | TARGET AKHIR PERIODE RENSTRA OPD | REALISASI CAPAIAN RENJA OPD TAHUN 2022 | PRAKIRAAN CAPAIAN TARGET RENJA OPD TAHUN 2023 | CAPAIAN KINERJA DAN KERANGKA PENDANAAN | | | | | | KELOMPOK SASARAN | PRAKIRAAN MAJU RENCANA TAHUN 2025 | | PERANGKAT DAERAH PENANGGUNG JAWAB |
|----|-----------------|--|---|----------------------------------|--|---|--|-------------------------|--|--|-----------|--------|------------------|-----------------------------------|---------------------|---------------------------------------|
| | | | | | | | TARGET 2024 | PAGU INDIKATIF (Rp) | LOKASI | SUMBER DANA | PRIORITAS | | | TARGET | PAGU INDIKATIF (Rp) | |
| | | | | | | | | | | | NASIONAL | DAERAH | | | | |
| 1 | 2 | 3 | 4 | 5 | 6 | 7 | 8 | 9 | 10 | 11 | 12 | 13 | 14 | 15 | 16 | 17 |
| | | | <i>Jumlah Kendaraan Dinas Operasional atau Lapangan yang Dipelihara dan dibayarkan Pajak dan Perizinannya</i> | 16 Unit | | | 4 Unit | 117.093.600,00 | - Kab. Madiun, Semua Kecamatan, Semua Kel/Desa | DANA TRANSFER UMUM-DANA ALOKASI UMUM | - | - | - | 4 Unit | 0,00 | DINAS KETAHANAN PANGAN DAN PETERNAKAN |
| | 2.09.01.2.09.05 | Pemeliharaan Mebel | | | | | | | | | | | | | | |
| | | | <i>Jumlah Mebel yang Dipelihara</i> | 35 Unit | | | 50 Unit | 9.830.000,00 | - Kab. Madiun, Semua Kecamatan, Semua Kel/Desa | PENDAPATAN ASLI DAERAH (PAD) | - | - | - | 50 Unit | 0,00 | DINAS KETAHANAN PANGAN DAN PETERNAKAN |
| | 2.09.01.2.09.06 | Pemeliharaan Peralatan dan Mesin Lainnya | | | | | | | | | | | | | | |
| | | | <i>Jumlah Peralatan dan Mesin Lainnya yang Dipelihara</i> | 10 Unit | | | 50 Unit | 19.200.000,00 | - Kab. Madiun, Semua Kecamatan, Semua Kel/Desa | DANA TRANSFER UMUM-DANA ALOKASI UMUM | - | - | - | 50 Unit | 0,00 | DINAS KETAHANAN PANGAN DAN PETERNAKAN |
| | 2.09.01.2.09.09 | Pemeliharaan/Rehabilitasi Gedung Kantor dan Bangunan Lainnya | | | | | | | | | | | | | | |
| | | | <i>Jumlah Gedung Kantor dan Bangunan Lainnya yang Dipelihara/Direhabilitasi</i> | 1 Unit | | | 1 Unit | 0,00 | - Kab. Madiun, Semua Kecamatan, Semua Kel/Desa | PENDAPATAN ASLI DAERAH (PAD) | - | - | - | 1 Unit | 0,00 | DINAS KETAHANAN PANGAN DAN PETERNAKAN |
| | 2.09.01.2.09.10 | Pemeliharaan/Rehabilitasi Sarana dan Prasarana Gedung Kantor atau Bangunan Lainnya | | | | | | | | | | | | | | |
| | | | <i>Jumlah Sarana dan Prasarana Gedung Kantor atau Bangunan Lainnya yang Dipelihara/Direhabilitasi</i> | 1 Unit | | | 1 Unit | 76.077.000,00 | - Kab. Madiun, Semua Kecamatan, Semua Kel/Desa | PENDAPATAN ASLI DAERAH (PAD) | - | - | - | 1 Unit | 0,00 | DINAS KETAHANAN PANGAN DAN PETERNAKAN |
| 2. | 2.09.03 | PROGRAM PENINGKATAN DIVERSIFIKASI DAN KETAHANAN PANGAN MASYARAKAT | Angka Kecukupan Energi (AKE) Angka Kecukupan Protein (AKP) | 2150 skor | | | 2150 skor 57 skor | 1.073.504.654,00 | | | | | | 2150 skor 57 skor | 0,00 | |
| | 2.09.03.2.01 | Penyediaan dan Penyaluran Pangan Pokok atau Pangan Lainnya sesuai dengan Kebutuhan Daerah Kabupaten/Kota dalam rangka Stabilisasi Pasokan dan Harga Pangan | <i>Angka Kecukupan Energi (AKE)</i> | 2150 (kal/org/hr) | | | 2150 (kal/org/hr) | 366.679.744,00 | | | - | - | - | 2150 (kal/org/hr) | 0,00 | DINAS KETAHANAN PANGAN DAN PETERNAKAN |
| | 2.09.03.2.01.03 | Koordinasi, Sinkronisasi dan Pelaksanaan Distribusi Pangan Pokok dan Pangan Lainnya | | | | | | | | | | | | | | |
| | | | <i>Jumlah Koordinasi, Sinkronisasi dan Pelaksanaan Distribusi Pangan Pokok dan Pangan Lainnya</i> | | | | 1 Laporan | 58.500.000,00 | - Kab. Madiun, Semua Kecamatan, Semua Kel/Desa | PENDAPATAN BAGI HASIL PAJAK ROKOK-PENEGAKAN DISIPLIN | - | - | - | 1 Laporan | 0,00 | DINAS KETAHANAN PANGAN DAN PETERNAKAN |
| | 2.09.03.2.01.04 | Pemantauan Stok, Pasokan dan Harga Pangan | | | | | | | | | | | | | | |
| | | | <i>Pemantauan Stok, Pasokan dan Harga Pangan</i> | | | | 3 Dokumen | 95.467.400,00 | - Kab. Madiun, Semua Kecamatan, Semua Kel/Desa | PENDAPATAN ASLI DAERAH (PAD) | - | - | - | 3 Dokumen | 0,00 | DINAS KETAHANAN PANGAN DAN PETERNAKAN |
| | 2.09.03.2.01.05 | Pengembangan Kelembagaan dan Jaringan Distribusi Pangan | | | | | | | | | | | | | | |

| NO | KODE | URUSAN / BIDANG URUSAN / PROGRAM / KEGIATAN / SUB KEGIATAN | INDIKATOR PROGRAM / KEGIATAN / SUB KEGIATAN | TARGET AKHIR PERIODE RENSTRA OPD | REALISASI CAPAIAN RENJA OPD TAHUN 2022 | PRAKIRAAN CAPAIAN TARGET RENJA OPD TAHUN 2023 | CAPAIAN KINERJA DAN KERANGKA PENDANAAN | | | | | | KELOMPOK SASARAN | PRAKIRAAN MAJU RENCANA TAHUN 2025 | | PERANGKAT DAERAH PENANGGUNG JAWAB |
|----|-----------------|--|---|----------------------------------|--|---|--|-----------------------|--|--|-----------|--------|------------------|-----------------------------------|---------------------|---------------------------------------|
| | | | | | | | TARGET 2024 | PAGU INDIKATIF (Rp) | LOKASI | SUMBER DANA | PRIORITAS | | | TARGET | PAGU INDIKATIF (Rp) | |
| | | | | | | | | | | | NASIONAL | DAERAH | | | | |
| 1 | 2 | 3 | 4 | 5 | 6 | 7 | 8 | 9 | 10 | 11 | 12 | 13 | 14 | 15 | 16 | 17 |
| | | | <i>Jumlah Kelembagaan dan Jaringan Distribusi Pangan yang Dikembangkan</i> | | | | 6 Unit | 212.712.344,00 | - Kab. Madiun, Semua Kecamatan, Semua Kel/Desa | PENDAPATAN BAGI HASIL PAJAK ROKOK-PENEGAKAN DISIPLIN | - | - | - | 6 Unit | 0,00 | DINAS KETAHANAN PANGAN DAN PETERNAKAN |
| | 2.09.03.2.02 | Pengelolaan dan Keseimbangan Cadangan Pangan Kabupaten/Kota | - | | | | | 189.250.000,00 | | | - | - | - | | 0,00 | DINAS KETAHANAN PANGAN DAN PETERNAKAN |
| | 2.09.03.2.02.01 | Koordinasi dan Sinkronisasi Pengendalian Cadangan Pangan Kabupaten/Kota | | | | | | | | | | | | | | |
| | | | <i>Jumlah Koordinasi dan Sinkronisasi Pengendalian Cadangan Pangan Kabupaten/Kota</i> | | | | 1 Laporan | 189.250.000,00 | - Kab. Madiun, Semua Kecamatan, Semua Kel/Desa | DANA TRANSFER UMUM-DANA BAGI HASIL | - | - | - | 1 Laporan | 0,00 | DINAS KETAHANAN PANGAN DAN PETERNAKAN |
| | 2.09.03.2.04 | Pelaksanaan Pencapaian Target Konsumsi Pangan Perkapita/Tahun sesuai dengan Angka Kecukupan Gizi | - | | | | - | 517.574.910,00 | | | - | - | - | - | 0,00 | DINAS KETAHANAN PANGAN DAN PETERNAKAN |
| | 2.09.03.2.04.01 | Penyusunan dan Penetapan Target Konsumsi Pangan Per Kapita Per Tahun | | | | | | | | | | | | | | |
| | | | <i>Target Konsumsi Pangan Per Kapita Per Tahun</i> | | | | 1 Dokumen | 82.909.810,00 | - Kab. Madiun, Semua Kecamatan, Semua Kel/Desa | DANA TRANSFER UMUM-DANA BAGI HASIL | - | - | - | 1 Dokumen | 0,00 | DINAS KETAHANAN PANGAN DAN PETERNAKAN |
| | 2.09.03.2.04.02 | Pemberdayaan Masyarakat dalam Penganeekaragaman Konsumsi Pangan Berbasis Sumber Daya Lokal | | | | | | | | | | | | | | |
| | | | <i>Jumlah Pemberdayaan Kelompok Masyarakat dalam Penganeekaragaman Konsumsi Pangan Berbasis Sumber Daya Lokal</i> | | | | 2 Laporan | 434.665.100,00 | - Kab. Madiun, Semua Kecamatan, Semua Kel/Desa | PENDAPATAN BAGI HASIL PAJAK ROKOK-PENEGAKAN DISIPLIN, DANA TRANSFER UMUM-DANA BAGI HASIL | - | - | - | 2 Laporan | 0,00 | DINAS KETAHANAN PANGAN DAN PETERNAKAN |
| 3. | 2.09.04 | PROGRAM PENANGANAN KERAWANAN PANGAN | Persentase daerah beresiko rawan pangan yang tertangani | 100 persen | | | 100 persen | 116.500.000,00 | | | | | | 100 persen | 0,00 | |
| | 2.09.04.2.02 | Penanganan Kerawanan Pangan Kewenangan Kabupaten/Kota | - | | | | | 116.500.000,00 | | | - | - | - | | 0,00 | DINAS KETAHANAN PANGAN DAN PETERNAKAN |
| | 2.09.04.2.02.01 | Koordinasi dan Sinkronisasi Penanganan Kerawanan Pangan Kabupaten/Kota | | | | | | | | | | | | | | |
| | | | <i>Jumlah Koordinasi dan Sinkronisasi Penanganan Kerawanan Pangan Kabupaten/Kota</i> | | | | 1 Laporan | 116.500.000,00 | - Kab. Madiun, Semua Kecamatan, Semua Kel/Desa | PENDAPATAN BAGI HASIL PAJAK ROKOK-PENEGAKAN DISIPLIN | - | - | - | 1 Laporan | 0,00 | DINAS KETAHANAN PANGAN DAN PETERNAKAN |
| 4. | 2.09.05 | PROGRAM PENGAWASAN KEAMANAN PANGAN | - | 100 persen | | | - | 88.959.856,00 | | | | | | - | 0,00 | |
| | 2.09.05.2.01 | Pelaksanaan Pengawasan Keamanan Pangan Segar Daerah Kabupaten/Kota | - | | | | - | 88.959.856,00 | | | - | - | - | - | 0,00 | DINAS KETAHANAN PANGAN DAN PETERNAKAN |
| | 2.09.05.2.01.03 | Registrasi Keamanan Pangan Segar Asal Tumbuhan Daerah Kabupaten/Kota | | | | | | | | | | | | | | |

| NO | KODE | URUSAN / BIDANG URUSAN / PROGRAM / KEGIATAN / SUB KEGIATAN | INDIKATOR PROGRAM / KEGIATAN / SUB KEGIATAN | TARGET AKHIR PERIODE RENSTRA OPD | REALISASI CAPAIAN RENJA OPD TAHUN 2022 | PRAKIRAAN CAPAIAN TARGET RENJA OPD TAHUN 2023 | CAPAIAN KINERJA DAN KERANGKA PENDANAAN | | | | | KELOMPOK SASARAN | PRAKIRAAN MAJU RENCANA TAHUN 2025 | | PERANGKAT DAERAH PENANGGUNG JAWAB | |
|----|-----------------|---|---|----------------------------------|--|---|--|-------------------------|---|--|-----------|------------------|-----------------------------------|---------------------|-----------------------------------|---------------------------------------|
| | | | | | | | TARGET 2024 | PAGU INDIKATIF (Rp) | LOKASI | SUMBER DANA | PRIORITAS | | TARGET | PAGU INDIKATIF (Rp) | | |
| | | | | | | | | | | | NASIONAL | | | | | DAERAH |
| 1 | 2 | 3 | 4 | 5 | 6 | 7 | 8 | 9 | 10 | 11 | 12 | 13 | 14 | 15 | 16 | 17 |
| | | | <i>Jumlah Registrasi Keamanan Pangan Segar Asal Tumbuhan Daerah Kabupaten/Kota</i> | | | | 1 Dokumen | 57.179.856,00 | - Kab. Madiun, Semua Kecamatan, Semua Kel/Desa | DANA TRANSFER UMUM-DANA BAGI HASIL | - | - | - | 1 Dokumen | 0,00 | DINAS KETAHANAN PANGAN DAN PETERNAKAN |
| | 2.09.05.2.01.05 | Penyediaan Sarana dan Prasarana Pengujian Mutu dan Keamanan Pangan Segar Asal Tumbuhan Daerah Kabupaten/Kota | | | | | | | | | | | | | | |
| | | | <i>Jumlah Sarana dan Prasarana Pengujian Mutu dan Keamanan Pangan Segar Asal Tumbuhan Daerah Kabupaten/Kota</i> | | | | 1 Dokumen | 31.780.000,00 | - Kab. Madiun, Semua Kecamatan, Semua Kel/Desa | DANA TRANSFER UMUM-DANA BAGI HASIL | - | - | - | 1 Dokumen | 0,00 | DINAS KETAHANAN PANGAN DAN PETERNAKAN |
| | 3 | URUSAN PEMERINTAHAN PILIHAN | | | | | | 1.190.840.000,00 | | | | | | | 0,00 | |
| | 3.27 | URUSAN PEMERINTAHAN BIDANG PERTANIAN | | | | | | 1.190.840.000,00 | | | | | | | 0,00 | |
| 1. | 3.27.02 | PROGRAM PENYEDIAAN DAN PENGEMBANGAN SARANA PERTANIAN | <i>Persentase peningkatan jumlah ternak</i> | 5 persen | | | 5 persen | 615.000.000,00 | | | | | | 5 persen | 0,00 | |
| | 3.27.02.2.05 | Pengendalian dan Pengawasan Penyediaan dan Peredaran Benih/Bibit Ternak, dan Hijauan Pakan Ternak dalam Daerah Kabupaten/Kota | - | | | | | 615.000.000,00 | | | - | - | - | | 0,00 | DINAS KETAHANAN PANGAN DAN PETERNAKAN |
| | 3.27.02.2.05.05 | Pengendalian Penyediaan Benih/Bibit Ternak dan Hijauan Pakan Ternak | | | | | | | | | | | | | | |
| | | | <i>Jumlah Benih/Bibit Ternak dan Hijauan Pakan Ternak yang Tersedia</i> | | | | 8 Ton | 615.000.000,00 | - Kab. Madiun, Semua Kecamatan, Semua Kel/Desa | PENDAPATAN BAGI HASIL PAJAK ROKOK-PENEGAKAN DISIPLIN, DANA TRANSFER UMUM-DANA BAGI HASIL | - | - | - | 8 Ton | 0,00 | DINAS KETAHANAN PANGAN DAN PETERNAKAN |
| 2. | 3.27.03 | PROGRAM PENYEDIAAN DAN PENGEMBANGAN PRASARANA PERTANIAN | - | 100 persen | | | - | 0,00 | | | | | | - | 0,00 | |
| | 3.27.03.2.02 | Pembangunan Prasarana Pertanian | - | | | | - | 0,00 | | | - | - | - | - | 0,00 | DINAS KETAHANAN PANGAN DAN PETERNAKAN |
| | 3.27.03.2.02.09 | Pembangunan, Rehabilitasi dan Pemeliharaan Prasarana Pertanian Lainnya | | | | | | | | | | | | | | |
| | | | <i>Jumlah Prasarana Pertanian Lainnya yang Dibangun, Direhabilitasi dan Dipelihara</i> | 4 Unit | | | 1 Unit | 0,00 | - Semua Kota/Kab, Semua Kecamatan, Semua Kel/Desa | DANA TRANSFER UMUM-DANA BAGI HASIL | - | - | - | 1 Unit | 0,00 | DINAS KETAHANAN PANGAN DAN PETERNAKAN |
| 3. | 3.27.04 | PROGRAM PENGENDALIAN KESEHATAN HEWAN DAN KESEHATAN MASYARAKAT VETERINER | - | 100 persen | | | - | 474.780.000,00 | | | | | | - | 0,00 | |

| NO | KODE | URUSAN / BIDANG URUSAN / PROGRAM / KEGIATAN / SUB KEGIATAN | INDIKATOR PROGRAM / KEGIATAN / SUB KEGIATAN | TARGET AKHIR PERIODE RENSTRA OPD | REALISASI CAPAIAN RENJA OPD TAHUN 2022 | PRAKIRAAN CAPAIAN TARGET RENJA OPD TAHUN 2023 | CAPAIAN KINERJA DAN KERANGKA PENDANAAN | | | | | | KELOMPOK SASARAN | PRAKIRAAN MAJU RENCANA TAHUN 2025 | | PERANGKAT DAERAH PENANGGUNG JAWAB |
|----|-----------------|---|---|----------------------------------|--|---|--|-----------------------|--|--|-----------|--------|------------------|-----------------------------------|---------------------|---------------------------------------|
| | | | | | | | TARGET 2024 | PAGU INDIKATIF (Rp) | LOKASI | SUMBER DANA | PRIORITAS | | | TARGET | PAGU INDIKATIF (Rp) | |
| | | | | | | | | | | | NASIONAL | DAERAH | | | | |
| 1 | 2 | 3 | 4 | 5 | 6 | 7 | 8 | 9 | 10 | 11 | 12 | 13 | 14 | 15 | 16 | 17 |
| | 3.27.04.2.01 | Penjaminan Kesehatan Hewan, Penutupan dan Pembukaan Daerah Wabah Penyakit Hewan Menular Dalam daerah Kabupaten/Kota | - | | | | - | 173.630.000,00 | | | - | - | - | - | 0,00 | DINAS KETAHANAN PANGAN DAN PETERNAKAN |
| | 3.27.04.2.01.01 | Pengendalian dan Penanggulangan Penyakit Hewan dan Zoonosis | | | | | | | | | | | | | | |
| | | | <i>Jumlah Wilayah Pengendalian dan Penanggulangan Penyakit Hewan dan Zoonosis</i> | | | | 1 Laporan | 173.630.000,00 | - Kab. Madiun, Semua Kecamatan, Semua Kel/Desa | DANA TRANSFER UMUM-DANA BAGI HASIL | - | - | - | 1 Laporan | 0,00 | DINAS KETAHANAN PANGAN DAN PETERNAKAN |
| | 3.27.04.2.03 | Pengelolaan Pelayanan Jasa Laboratorium dan Jasa Medik Veteriner dalam Daerah Kabupaten/Kota | - | | | | - | 301.150.000,00 | | | - | - | - | - | 0,00 | DINAS KETAHANAN PANGAN DAN PETERNAKAN |
| | 3.27.04.2.03.02 | Penyediaan Pelayanan Jasa Medik Veteriner | | | | | | | | | | | | | | |
| | | | <i>Jumlah Pelayanan Jasa Medik Veteriner</i> | | | | 1 Laporan | 301.150.000,00 | - Kab. Madiun, Semua Kecamatan, Semua Kel/Desa | DANA TRANSFER KHUSUS-DANA ALOKASI KHUSUS NON FISIK | - | - | - | 1 Laporan | 0,00 | DINAS KETAHANAN PANGAN DAN PETERNAKAN |
| 4. | 3.27.07 | PROGRAM PENYULUHAN PERTANIAN | Persentase Peningkatan Jumlah Peternak | 1 persen | | | 1 persen | 101.060.000,00 | | | | | | 1 persen | 0,00 | |
| | 3.27.07.2.01 | Pelaksanaan Penyuluhan Pertanian | - | | | | - | 101.060.000,00 | | | - | - | - | - | 0,00 | DINAS KETAHANAN PANGAN DAN PETERNAKAN |
| | 3.27.07.2.01.02 | Pengembangan Kapasitas Kelembagaan Petani di Kecamatan dan Desa | | | | | | | | | | | | | | |
| | | | <i>Jumlah Kelembagaan Petani di Kecamatan dan Desa yang Ditingkatkan Kapasitasnya</i> | 16 Unit | | | 15 Unit | 101.060.000,00 | - Kab. Madiun, Semua Kecamatan, Semua Kel/Desa | PENDAPATAN BAGI HASIL PAJAK ROKOK-PENEGAKAN DISIPLIN, DANA TRANSFER UMUM-DANA BAGI HASIL | - | - | - | 15 Unit | 0,00 | DINAS KETAHANAN PANGAN DAN PETERNAKAN |
| | 3.27.07.2.01.03 | Penyediaan dan Pemanfaatan Sarana dan Prasarana Penyuluhan Pertanian | | | | | | | | | | | | | | |
| | | | <i>Jumlah Sarana dan Prasarana Penyuluhan Pertanian</i> | | | | 15 Unit | 0,00 | - Kab. Madiun, Semua Kecamatan, Semua Kel/Desa | PENDAPATAN ASLI DAERAH (PAD) | - | - | - | 15 Unit | 0,00 | DINAS KETAHANAN PANGAN DAN PETERNAKAN |
| | | J U M L A H | | | | | | | 7.390.811.684,00 | | | | | | 0,00 | |

**RENCANA KERJA ORGANISASI PERANGKAT DAERAH (RENJA OPD)
DINAS LINGKUNGAN HIDUP KAB. MADIUN
TAHUN 2024**

| NO | KODE | URUSAN / BIDANG URUSAN / PROGRAM / KEGIATAN / SUB KEGIATAN | INDIKATOR PROGRAM / KEGIATAN / SUB KEGIATAN | TARGET AKHIR PERIODE RENSTRA OPD | REALISASI CAPAIAN RENJA OPD TAHUN 2022 | PRAKIRAAN CAPAIAN TARGET RENJA OPD TAHUN 2023 | CAPAIAN KINERJA DAN KERANGKA PENDANAAN | | | | | KELOMPOK SASARAN | PRAKIRAAN MAJU RENCANA TAHUN 2025 | | PERANGKAT DAERAH PENANGGUNG JAWAB | |
|----|-----------------|--|---|--|---|---|--|--------------------------|---|---|-----------|---|--------------------------------------|-----------------------------------|--------------------------------------|------------------------|
| | | | | | | | TARGET 2024 | PAGU INDIKATIF (Rp) | LOKASI | SUMBER DANA | PRIORITAS | | TARGET | PAGU INDIKATIF (Rp) | | |
| | | | | | | | | | | | NASIONAL | | | | | DAERAH |
| 1 | 2 | 3 | 4 | 5 | 6 | 7 | 8 | 9 | 10 | 11 | 12 | 13 | 14 | 15 | 16 | 17 |
| | | DINAS LINGKUNGAN HIDUP | | | | | | 26.819.613.953,00 | | | | | | 24.433.000.000,00 | | |
| | 2 | URUSAN PEMERINTAHAN WAJIB YANG TIDAK BERKAITAN DENGAN PELAYANAN DASAR | | | | | | 26.819.613.953,00 | | | | | | | 24.433.000.000,00 | |
| | 2.11 | URUSAN PEMERINTAHAN BIDANG LINGKUNGAN HIDUP | | | | | | 26.819.613.953,00 | | | | | | | 24.433.000.000,00 | |
| 1. | 2.11.01 | PROGRAM PENUNJANG URUSAN PEMERINTAHAN DAERAH KABUPATEN/KOTA | <i>Kepuasan ASN terhadap pelayanan kesekretariatan Perangkat Daerah Nilai Pengawasn Kearsipan Internal Nilai SAKIP Perangkat Daerah</i> | 88 nilai | | | 90 persen 40 nilai 86 nilai | 13.771.520.037,00 | | | | | | 90 persen 40 nilai 86 nilai | 17.218.000.000,00 | |
| | 2.11.01.2.01 | Perencanaan, Penggabungan, dan Evaluasi Kinerja Perangkat Daerah | <i>Jumlah dokumen pemerintahan yang sesuai dengan peraturan yang berlaku</i> | 14 Dokumen | | | 14 Dokumen | 168.916.551,00 | | | - | P.D.2 Penin gkatan Pe mbangunan Infrastrukt r Penunjang Aksesibilitas Masyarakat | - | 14 Dokumen | 170.000.000,00 | DINAS LINGKUNGAN HIDUP |
| | 2.11.01.2.01.06 | Koordinasi dan Penyusunan Laporan Capaian Kinerja dan Ikhtisar Realisasi Kinerja SKPD | | | | | | | | | | | | | | |
| | | | <i>Jumlah Laporan Capaian Kinerja dan Ikhtisar Realisasi Kinerja SKPD dan Laporan Hasil Koordinasi Penyusunan Laporan Capaian Kinerja dan Ikhtisar Realisasi Kinerja SKPD</i> | | | | 14 Laporan | 168.916.551,00 | - Kab. Madiun, Semua Kecamatan, Semua Kel/Desa | LAIN-LAIN PENDAPATAN DAERAH YANG SAH | - | P.D.2 Penin gkatan Pe mbangunan Infrastrukt r Penunjang Aksesibilitas Masyarakat | - | 14 Laporan | 170.000.000,00 | DINAS LINGKUNGAN HIDUP |
| | 2.11.01.2.02 | Administrasi Keuangan Perangkat Daerah | <i>Persentase gaji dan tunjangan ASN yang terbayar</i> | 100 persen | | | 100 persen | 9.922.703.689,00 | | | - | P.D.2 Penin gkatan Pe mbangunan Infrastrukt r Penunjang Aksesibilitas Masyarakat | - | 100 persen | 9.950.000.000,00 | DINAS LINGKUNGAN HIDUP |
| | 2.11.01.2.02.01 | Penyediaan Gaji dan Tunjangan ASN | | | | | | | | | | | | | | |
| | | | <i>Jumlah Orang yang Menerima Gaji dan Tunjangan ASN</i> | 35 Orang/bulan | | | 122 Orang/bulan | 9.922.703.689,00 | - Kab. Madiun, Semua Kecamatan, Semua Kel/Desa | DANA TRANSFER UMUM-DANA ALOKASI UMUM | - | P.D.2 Penin gkatan Pe mbangunan Infrastrukt r Penunjang Aksesibilitas Masyarakat | - | 122 Orang/bulan | 9.950.000.000,00 | DINAS LINGKUNGAN HIDUP |

| NO | KODE | URUSAN / BIDANG URUSAN / PROGRAM / KEGIATAN / SUB KEGIATAN | INDIKATOR PROGRAM / KEGIATAN / SUB KEGIATAN | TARGET AKHIR PERIODE RENSTRA OPD | REALISASI CAPAIAN RENJA OPD TAHUN 2022 | PRAKIRAAN CAPAIAN TARGET RENJA OPD TAHUN 2023 | CAPAIAN KINERJA DAN KERANGKA PENDANAAN | | | | | KELOMPOK SASARAN | PRAKIRAAN MAJU RENCANA TAHUN 2025 | | PERANGKAT DAERAH PENANGGUNG JAWAB | |
|----|-----------------|---|---|--|---|---|--|---------------------|---|---|-----------|--|--------------------------------------|---------------------|--------------------------------------|------------------------|
| | | | | | | | TARGET 2024 | PAGU INDIKATIF (Rp) | LOKASI | SUMBER DANA | PRIORITAS | | TARGET | PAGU INDIKATIF (Rp) | | |
| | | | | | | | | | | | NASIONAL | | | | | DAERAH |
| 1 | 2 | 3 | 4 | 5 | 6 | 7 | 8 | 9 | 10 | 11 | 12 | 13 | 14 | 15 | 16 | 17 |
| | 2.11.01.2.06 | Administrasi Umum Perangkat Daerah | Jumlah sarana dan prasarana ASN yang tercukupi | 12 Bulan | | | 12 Bulan | 556.144.844,00 | | | - | P.D.2 Penin gkatan Pe mbangunan Infrastrukt r Penunjang Aksesibilitas Masyarakat | - | 12 Bulan | 558.000.000,00 | DINAS LINGKUNGAN HIDUP |
| | 2.11.01.2.06.01 | Penyediaan Komponen Instalasi Listrik/Penerangan Bangunan Kantor | | | | | | | | | | | | | | |
| | | | Jumlah Paket Komponen Instalasi Listrik/Penerangan Bangunan Kantor yang Disediakan | 1 Paket | | | 1 Paket | 4.288.508,00 | - Kab. Madiun, Semua Kecamatan, Semua Kel/Desa | LAIN-LAIN PENDAPATAN DAERAH YANG SAH | - | P.D.2 Penin gkatan Pe mbangunan Infrastrukt r Penunjang Aksesibilitas Masyarakat | - | 1 Paket | 4.000.000,00 | DINAS LINGKUNGAN HIDUP |
| | 2.11.01.2.06.02 | Penyediaan Peralatan dan Perlengkapan Kantor | | | | | | | | | | | | | | |
| | | | Jumlah Paket Peralatan dan Perlengkapan Kantor yang Disediakan | 6 Paket | | | 1 Paket | 38.263.338,00 | - Kab. Madiun, Semua Kecamatan, Semua Kel/Desa | LAIN-LAIN PENDAPATAN DAERAH YANG SAH | - | PP6 - Penin gkatan Ketahanan Bencana dan Kualitas Lingkungan Hidup P.D.2 Penin gkatan Pe mbangunan Infrastrukt r Penunjang Aksesibilitas Masyarakat | - | 1 Paket | 40.000.000,00 | DINAS LINGKUNGAN HIDUP |
| | 2.11.01.2.06.03 | Penyediaan Peralatan Rumah Tangga | | | | | | | | | | | | | | |
| | | | Jumlah Paket Peralatan Rumah Tangga yang Disediakan | 1 Paket | | | 12 Paket | 19.929.195,00 | - Kab. Madiun, Semua Kecamatan, Semua Kel/Desa | LAIN-LAIN PENDAPATAN DAERAH YANG SAH | - | P.D.2 Penin gkatan Pe mbangunan Infrastrukt r Penunjang Aksesibilitas Masyarakat | - | 12 Paket | 75.000.000,00 | DINAS LINGKUNGAN HIDUP |
| | 2.11.01.2.06.04 | Penyediaan Bahan Logistik Kantor | | | | | | | | | | | | | | |
| | | | Jumlah Paket Bahan Logistik Kantor yang Disediakan | 5 Paket | | | 12 Paket | 116.363.363,00 | - Kab. Madiun, Semua Kecamatan, Semua Kel/Desa | LAIN-LAIN PENDAPATAN DAERAH YANG SAH | - | P.D.2 Penin gkatan Pe mbangunan Infrastrukt r Penunjang Aksesibilitas Masyarakat | - | 12 Paket | 75.000.000,00 | DINAS LINGKUNGAN HIDUP |
| | 2.11.01.2.06.05 | Penyediaan Barang Cetak dan Penggandaan | | | | | | | | | | | | | | |

| NO | KODE | URUSAN / BIDANG URUSAN / PROGRAM / KEGIATAN / SUB KEGIATAN | INDIKATOR PROGRAM / KEGIATAN / SUB KEGIATAN | TARGET AKHIR PERIODE RENSTRA OPD | REALISASI CAPAIAN RENJA OPD TAHUN 2022 | PRAKIRAAN CAPAIAN TARGET RENJA OPD TAHUN 2023 | CAPAIAN KINERJA DAN KERANGKA PENDANAAN | | | | | KELOMPOK SASARAN | PRAKIRAAN MAJU RENCANA TAHUN 2025 | | PERANGKAT DAERAH PENANGGUNG JAWAB | |
|----|-----------------|--|---|----------------------------------|--|---|--|---------------------|--|--|-----------|--|-----------------------------------|---------------------|-----------------------------------|------------------------|
| | | | | | | | TARGET 2024 | PAGU INDIKATIF (Rp) | LOKASI | SUMBER DANA | PRIORITAS | | TARGET | PAGU INDIKATIF (Rp) | | |
| | | | | | | | | | | | NASIONAL | | | | | DAERAH |
| 1 | 2 | 3 | 4 | 5 | 6 | 7 | 8 | 9 | 10 | 11 | 12 | 13 | 14 | 15 | 16 | 17 |
| | | | <i>Jumlah Paket Barang Cetak dan Penggandaan yang Disediakan</i> | 1 Paket | | | 12 Paket | 5.665.440,00 | - Kab. Madiun, Semua Kecamatan, Semua Kel/Desa | LAIN-LAIN PENDAPATAN DAERAH YANG SAH | - | P.D.2 Penin gkatan Pe mbangunan Infrastrukt ur Penunjang Aksesibilitas Masyarakat | - | 12 Paket | 35.000.000,00 | DINAS LINGKUNGAN HIDUP |
| | 2.11.01.2.06.06 | Penyediaan Bahan Bacaan dan Peraturan Perundang-undangan | | | | | | | | | | | | | | |
| | | | <i>Jumlah Dokumen Bahan Bacaan dan Peraturan Perundang-Undangan yang Disediakan</i> | 12 Dokumen | | | 12 Dokumen | 9.324.000,00 | - Kab. Madiun, Semua Kecamatan, Semua Kel/Desa | LAIN-LAIN PENDAPATAN DAERAH YANG SAH | - | PP6 - Penin gkatan Ketahanan Bencana dan Kualitas Lingkungan Hidup P.D.2 Penin gkatan Pe mbangunan Infrastrukt ur Penunjang Aksesibilitas Masyarakat | - | 12 Dokumen | 9.000.000,00 | DINAS LINGKUNGAN HIDUP |
| | 2.11.01.2.06.09 | Penyelenggaraan Rapat Koordinasi dan Konsultasi SKPD | | | | | | | | | | | | | | |
| | | | <i>Jumlah Laporan Penyelenggaraan Rapat Koordinasi dan Konsultasi SKPD</i> | 100 Laporan | | | 2 Laporan | 352.311.000,00 | - Kab. Madiun, Semua Kecamatan, Semua Kel/Desa | PENDAPATAN ASLI DAERAH (PAD), LAIN-LAIN PENDAPATAN DAERAH YANG SAH, DANA TRANSFER UMUM-DANA BAGI HASIL | - | PP6 - Penin gkatan Ketahanan Bencana dan Kualitas Lingkungan Hidup P.D.2 Penin gkatan Pe mbangunan Infrastrukt ur Penunjang Aksesibilitas Masyarakat | - | 2 Laporan | 300.000.000,00 | DINAS LINGKUNGAN HIDUP |
| | 2.11.01.2.06.10 | Penatausahaan Arsip Dinamis pada SKPD | | | | | | | | | | | | | | |
| | | | <i>Jumlah Dokumen Penatausahaan Arsip Dinamis pada SKPD</i> | 10 Dokumen | | | 12 Dokumen | 10.000.000,00 | - Kab. Madiun, Semua Kecamatan, Semua Kel/Desa | LAIN-LAIN PENDAPATAN DAERAH YANG SAH | - | P.D.2 Penin gkatan Pe mbangunan Infrastrukt ur Penunjang Aksesibilitas Masyarakat | - | 12 Dokumen | 20.000.000,00 | DINAS LINGKUNGAN HIDUP |

| NO | KODE | URUSAN / BIDANG URUSAN / PROGRAM / KEGIATAN / SUB KEGIATAN | INDIKATOR PROGRAM / KEGIATAN / SUB KEGIATAN | TARGET AKHIR PERIODE RENSTRA OPD | REALISASI CAPAIAN RENJA OPD TAHUN 2022 | PRAKIRAAN CAPAIAN TARGET RENJA OPD TAHUN 2023 | CAPAIAN KINERJA DAN KERANGKA PENDANAAN | | | | | | KELOMPOK SASARAN | PRAKIRAAN MAJU RENCANA TAHUN 2025 | | PERANGKAT DAERAH PENANGGUNG JAWAB |
|----|-----------------|---|---|----------------------------------|--|---|--|---------------------|--|--|-----------|--|------------------|-----------------------------------|---------------------|-----------------------------------|
| | | | | | | | TARGET 2024 | PAGU INDIKATIF (Rp) | LOKASI | SUMBER DANA | PRIORITAS | | | TARGET | PAGU INDIKATIF (Rp) | |
| | | | | | | | | | | | NASIONAL | DAERAH | | | | |
| 1 | 2 | 3 | 4 | 5 | 6 | 7 | 8 | 9 | 10 | 11 | 12 | 13 | 14 | 15 | 16 | 17 |
| | 2.11.01.2.08 | Penyediaan Jasa Penunjang Urusan Pemerintahan Daerah | <i>Persentase peralatan dan perlengkapan sarana kator yang layak fungsi</i> | 100 % | | | 100 % | 2.826.103.724,00 | | | - | PP6 - Peningkatan Ketahanan Bencana dan Kualitas Lingkungan Hidup P.D.2 Peningkatan Pembangunan Infrastruktur Penunjang Aksesibilitas Masyarakat | - | 100 % | 3.015.000.000,00 | DINAS LINGKUNGAN HIDUP |
| | 2.11.01.2.08.02 | Penyediaan Jasa Komunikasi, Sumber Daya Air dan Listrik | | | | | | | | | | | | | | |
| | | | <i>Jumlah Laporan Penyediaan Jasa Komunikasi, Sumber Daya Air dan Listrik yang Disediakan</i> | 12 Laporan | | | 12 Laporan | 108.652.700,00 | - Kab. Madiun, Semua Kecamatan, Semua Kel/Desa | LAIN-LAIN PENDAPATAN DAERAH YANG SAH | - | PP6 - Peningkatan Ketahanan Bencana dan Kualitas Lingkungan Hidup P.D.2 Peningkatan Pembangunan Infrastruktur Penunjang Aksesibilitas Masyarakat | - | 12 Laporan | 115.000.000,00 | DINAS LINGKUNGAN HIDUP |
| | 2.11.01.2.08.04 | Penyediaan Jasa Pelayanan Umum Kantor | | | | | | | | | | | | | | |
| | | | <i>Jumlah Laporan Penyediaan Jasa Pelayanan Umum Kantor yang Disediakan</i> | 12 Laporan | | | 12 Laporan | 2.717.451.024,00 | - Kab. Madiun, Semua Kecamatan, Semua Kel/Desa | LAIN-LAIN PENDAPATAN DAERAH YANG SAH, DANA TRANSFER UMUM-DANA ALOKASI UMUM | - | P.D.2 Peningkatan Pembangunan Infrastruktur Penunjang Aksesibilitas Masyarakat | - | 12 Laporan | 2.900.000.000,00 | DINAS LINGKUNGAN HIDUP |
| | 2.11.01.2.09 | Pemeliharaan Barang Milik Daerah Penunjang Urusan Pemerintahan Daerah | <i>Persentase peralatan dan perlengkapan sarana kantor yang layak fungsi</i> | 100 % | | | 100 % | 297.651.229,00 | | | - | PP6 - Peningkatan Ketahanan Bencana dan Kualitas Lingkungan Hidup P.D.2 Peningkatan Pembangunan Infrastruktur Penunjang Aksesibilitas Masyarakat | - | 100 % | 3.525.000.000,00 | DINAS LINGKUNGAN HIDUP |
| | 2.11.01.2.09.01 | Penyediaan Jasa Pemeliharaan, Biaya Pemeliharaan, dan Pajak Kendaraan Perorangan Dinas atau Kendaraan Dinas Jabatan | | | | | | | | | | | | | | |

| NO | KODE | URUSAN / BIDANG URUSAN / PROGRAM / KEGIATAN / SUB KEGIATAN | INDIKATOR PROGRAM / KEGIATAN / SUB KEGIATAN | TARGET AKHIR PERIODE RENSTRA OPD | REALISASI CAPAIAN RENJA OPD TAHUN 2022 | PRAKIRAAN CAPAIAN TARGET RENJA OPD TAHUN 2023 | CAPAIAN KINERJA DAN KERANGKA PENDANAAN | | | | | | KELOMPOK SASARAN | PRAKIRAAN MAJU RENCANA TAHUN 2025 | | PERANGKAT DAERAH PENANGGUNG JAWAB |
|----|-----------------|--|---|----------------------------------|--|---|--|-----------------------|--|--|-----------|--|------------------|-----------------------------------|-------------------------|-----------------------------------|
| | | | | | | | TARGET 2024 | PAGU INDIKATIF (Rp) | LOKASI | SUMBER DANA | PRIORITAS | | | TARGET | PAGU INDIKATIF (Rp) | |
| | | | | | | | | | | | NASIONAL | DAERAH | | | | |
| 1 | 2 | 3 | 4 | 5 | 6 | 7 | 8 | 9 | 10 | 11 | 12 | 13 | 14 | 15 | 16 | 17 |
| | | | <i>Jumlah Kendaraan Perorangan Dinas atau Kendaraan Dinas Jabatan yang Dipelihara dan dibayarkan Pajaknya</i> | 18 Unit | | | 12 Unit | 234.461.095,00 | - Kab. Madiun, Semua Kecamatan, Semua Kel/Desa | LAIN-LAIN PENDAPATAN DAERAH YANG SAH, DANA TRANSFER UMUM-DANA BAGI HASIL | - | PP6 - Peningkatan Ketahanan Bencana dan Kualitas Lingkungan Hidup P.D.2 Peningkatan Pembangunan Infrastruktur Penunjang Aksesibilitas Masyarakat | - | 12 Unit | 190.000.000,00 | DINAS LINGKUNGAN HIDUP |
| | 2.11.01.2.09.06 | Pemeliharaan Peralatan dan Mesin Lainnya | | | | | | | | | | | | | | |
| | | | <i>Jumlah Peralatan dan Mesin Lainnya yang Dipelihara</i> | 10 Unit | | | 15 Unit | 30.513.179,00 | - Kab. Madiun, Semua Kecamatan, Semua Kel/Desa | LAIN-LAIN PENDAPATAN DAERAH YANG SAH | - | P.D.2 Peningkatan Pembangunan Infrastruktur Penunjang Aksesibilitas Masyarakat | - | 15 Unit | 20.000.000,00 | DINAS LINGKUNGAN HIDUP |
| | 2.11.01.2.09.10 | Pemeliharaan/Rehabilitasi Sarana dan Prasarana Gedung Kantor atau Bangunan Lainnya | | | | | | | | | | | | | | |
| | | | <i>Jumlah Sarana dan Prasarana Gedung Kantor atau Bangunan Lainnya yang Dipelihara/Direhabilitasi</i> | 1 Unit | | | 1 Unit | 32.676.955,00 | - Kab. Madiun, Semua Kecamatan, Semua Kel/Desa | LAIN-LAIN PENDAPATAN DAERAH YANG SAH | - | P.D.2 Peningkatan Pembangunan Infrastruktur Penunjang Aksesibilitas Masyarakat | - | 1 Unit | 3.315.000.000,00 | DINAS LINGKUNGAN HIDUP |
| 2. | 2.11.02 | PROGRAM PERENCANAAN LINGKUNGAN HIDUP | Persentase dokumen perencanaan lingkungan hidup yang sesuai ketentuan | 100 persen | | | 100 persen | 898.260.209,00 | | | | | | 100 persen | 1.150.000.000,00 | |
| | 2.11.02.2.01 | Rencana Perlindungan dan Pengelolaan Lingkungan Hidup (RPPLH) Kabupaten/Kota | <i>presentase dokumen perencanaan lingkungan hidup yang sesuai ketentuan</i> | 100 persen | | | 100 persen | 278.694.000,00 | | | - | PP6 - Peningkatan Ketahanan Bencana dan Kualitas Lingkungan Hidup | - | 100 persen | 295.000.000,00 | DINAS LINGKUNGAN HIDUP |
| | 2.11.02.2.01.01 | Penyusunan dan Penetapan RPPLH Kabupaten/Kota | | | | | | | | | | | | | | |
| | | | <i>Jumlah Muatan Hasil Penyusunan dan Penetapan RPPLH Kabupaten/Kota yang Disusun</i> | 4 Dokumen | | | 2 Dokumen | 189.004.000,00 | - Kab. Madiun, Semua Kecamatan, Semua Kel/Desa | PENDAPATAN ASLI DAERAH (PAD) | - | PP6 - Peningkatan Ketahanan Bencana dan Kualitas Lingkungan Hidup | - | 2 Dokumen | 195.000.000,00 | DINAS LINGKUNGAN HIDUP |

| NO | KODE | URUSAN / BIDANG URUSAN / PROGRAM / KEGIATAN / SUB KEGIATAN | INDIKATOR PROGRAM / KEGIATAN / SUB KEGIATAN | TARGET AKHIR PERIODE RENSTRA OPD | REALISASI CAPAIAN RENJA OPD TAHUN 2022 | PRAKIRAAN CAPAIAN TARGET RENJA OPD TAHUN 2023 | CAPAIAN KINERJA DAN KERANGKA PENDANAAN | | | | | | KELOMPOK SASARAN | PRAKIRAAN MAJU RENCANA TAHUN 2025 | | PERANGKAT DAERAH PENANGGUNG JAWAB |
|----|-----------------|---|---|----------------------------------|--|---|--|---------------------|--|------------------------------------|-----------|--|------------------|-----------------------------------|---------------------|-----------------------------------|
| | | | | | | | TARGET 2024 | PAGU INDIKATIF (Rp) | LOKASI | SUMBER DANA | PRIORITAS | | | TARGET | PAGU INDIKATIF (Rp) | |
| | | | | | | | | | | | NASIONAL | DAERAH | | | | |
| 1 | 2 | 3 | 4 | 5 | 6 | 7 | 8 | 9 | 10 | 11 | 12 | 13 | 14 | 15 | 16 | 17 |
| | 2.11.02.2.01.02 | Pengendalian Pelaksanaan RPPLH Kabupaten/Kota | | | | | | | | | | | | | | |
| | | | <i>Jumlah Dokumen Telaahan Kebijakan yang Telah Mengakomodir RPPLH Kabupaten/Kota</i> | 1 Dokumen | | | 1 Dokumen | 89.690.000,00 | - Kab. Madiun, Semua Kecamatan, Semua Kel/Desa | PENDAPATAN ASLI DAERAH (PAD) | - | PP6 - Peningkatan Ketahanan Bencana dan Kualitas Lingkungan Hidup P.D.2 Peningkatan Pembangunan Infrastruktur Penunjang Aksesibilitas Masyarakat | - | 1 Dokumen | 100.000.000,00 | DINAS LINGKUNGAN HIDUP |
| | 2.11.02.2.02 | Penyelenggaraan Kajian Lingkungan Hidup Strategis (KLHS) Kabupaten/Kota | <i>jumlah dokumen yang tersusun</i> | 6 dokumen | | | 6 dokumen | 619.566.209,00 | | | - | P.D.2 Peningkatan Pembangunan Infrastruktur Penunjang Aksesibilitas Masyarakat | - | 6 dokumen | 855.000.000,00 | DINAS LINGKUNGAN HIDUP |
| | 2.11.02.2.02.01 | Pembuatan dan Pelaksanaan KLHS Rencana Tata Ruang | | | | | | | | | | | | | | |
| | | | <i>Jumlah Dokumen KLHS Rencana Tata Ruang Kabupaten/Kota yang Disusun</i> | 4 Dokumen | | | 2 Dokumen | 144.457.000,00 | - Kab. Madiun, Semua Kecamatan, Semua Kel/Desa | PENDAPATAN ASLI DAERAH (PAD) | - | P.D.2 Peningkatan Pembangunan Infrastruktur Penunjang Aksesibilitas Masyarakat | - | 2 Dokumen | 360.000.000,00 | DINAS LINGKUNGAN HIDUP |
| | 2.11.02.2.02.02 | Pembuatan dan Pelaksanaan KLHS RPJPD/RPJMD | | | | | | | | | | | | | | |
| | | | <i>Jumlah Dokumen KLHS RPJPD/RPJMD Kabupaten/Kota yang Disusun</i> | 1 Dokumen | | | 1 Dokumen | 190.124.150,00 | - Kab. Madiun, Semua Kecamatan, Semua Kel/Desa | DANA TRANSFER UMUM-DANA BAGI HASIL | - | PP6 - Peningkatan Ketahanan Bencana dan Kualitas Lingkungan Hidup P.D.2 Peningkatan Pembangunan Infrastruktur Penunjang Aksesibilitas Masyarakat | - | 1 Dokumen | 195.000.000,00 | DINAS LINGKUNGAN HIDUP |
| | 2.11.02.2.02.03 | Pembuatan dan Pelaksanaan KLHS untuk KRP yang Berpotensi Menimbulkan Dampak/Resiko Lingkungan Hidup | | | | | | | | | | | | | | |

| NO | KODE | URUSAN / BIDANG URUSAN / PROGRAM / KEGIATAN / SUB KEGIATAN | INDIKATOR PROGRAM / KEGIATAN / SUB KEGIATAN | TARGET AKHIR PERIODE RENSTRA OPD | REALISASI CAPAIAN RENJA OPD TAHUN 2022 | PRAKIRAAN CAPAIAN TARGET RENJA OPD TAHUN 2023 | CAPAIAN KINERJA DAN KERANGKA PENDANAAN | | | | | KELOMPOK SASARAN | PRAKIRAAN MAJU RENCANA TAHUN 2025 | | PERANGKAT DAERAH PENANGGUNG JAWAB | |
|----|-----------------|--|---|----------------------------------|--|---|--|-------------------------|--|------------------------------------|-----------|--|-----------------------------------|---------------------|-----------------------------------|------------------------|
| | | | | | | | TARGET 2024 | PAGU INDIKATIF (Rp) | LOKASI | SUMBER DANA | PRIORITAS | | TARGET | PAGU INDIKATIF (Rp) | | |
| | | | | | | | | | | | NASIONAL | | | | | DAERAH |
| 1 | 2 | 3 | 4 | 5 | 6 | 7 | 8 | 9 | 10 | 11 | 12 | 13 | 14 | 15 | 16 | 17 |
| | | | <i>Jumlah Dokumen KLHS KRP Kabupaten/Kota yang Berpotensi Menimbulkan Dampak/Resiko Lingkungan Hidup yang Disusun</i> | 2 Dokumen | | | 2 Dokumen | 284.985.059,00 | - Kab. Madiun, Semua Kecamatan, Semua Kel/Desa | PENDAPATAN ASLI DAERAH (PAD) | - | PP6 - Peningkatan Ketahanan Bencana dan Kualitas Lingkungan Hidup P.D.2 Peningkatan Pembangunan Infrastruktur Penunjang Aksesibilitas Masyarakat | - | 2 Dokumen | 300.000.000,00 | DINAS LINGKUNGAN HIDUP |
| 3. | 2.11.03 | PROGRAM PENGENDALIAN PENCEMARAN DAN/ATAU KERUSAKAN LINGKUNGAN HIDUP | <i>Persentase layanan pelaku usaha dan kegiatan yang menerapkan dokumen lingkungan</i> | 100 persen | | | 100 persen | 1.033.377.742,00 | | | | | | 100 persen | 1.005.000.000,00 | |
| | 2.11.03.2.01 | Pencegahan Pencemaran dan/atau Kerusakan Lingkungan Hidup Kabupaten/Kota | <i>presentase layana pelaku usaha dan kegiatan yang menerapkan dokumen lingkungan</i> | 100 persen | | | 100 persen | 534.279.908,00 | | | - | P.D.2 Peningkatan Pembangunan Infrastruktur Penunjang Aksesibilitas Masyarakat | - | 100 persen | 555.000.000,00 | DINAS LINGKUNGAN HIDUP |
| | 2.11.03.2.01.01 | Koordinasi, Sinkronisasi, dan Pelaksanaan Pencegahan Pencemaran Lingkungan Hidup Dilaksanakan Terhadap Media Tanah, Air, Udara, dan Laut | | | | | | | | | | | | | | |
| | | | <i>Jumlah Dokumen Uji Kualitas Lingkungan Hidup Dilaksanakan Terhadap Media Tanah, Air, Udara, dan Laut</i> | 4 Dokumen | | | 4 Dokumen | 250.175.000,00 | - Kab. Madiun, Semua Kecamatan, Semua Kel/Desa | DANA TRANSFER UMUM-DANA BAGI HASIL | - | P.D.2 Peningkatan Pembangunan Infrastruktur Penunjang Aksesibilitas Masyarakat | - | 4 Dokumen | 250.000.000,00 | DINAS LINGKUNGAN HIDUP |
| | 2.11.03.2.01.02 | Koordinasi, Sinkronisasi dan Pelaksanaan Pengendalian Emisi Gas Rumah Kaca, Mitigasi dan Adaptasi Perubahan Iklim | | | | | | | | | | | | | | |
| | | | <i>Jumlah Dokumen Hasil Koordinasi dan Sinkronisasi Inventarisasi Gas Rumah Kaca dari Sektor Lingkungan Hidup yang Dilaksanakan</i> | 3 Dokumen | | | 2 Dokumen | 25.000.000,00 | - Semua Kota/Kab, Semua Kecamatan, Semua Kel/Desa - Kab. Madiun, Semua Kecamatan, Semua Kel/Desa | DANA TRANSFER UMUM-DANA BAGI HASIL | - | PP6 - Peningkatan Ketahanan Bencana dan Kualitas Lingkungan Hidup P.D.2 Peningkatan Pembangunan Infrastruktur Penunjang Aksesibilitas Masyarakat | - | 2 Dokumen | 30.000.000,00 | DINAS LINGKUNGAN HIDUP |
| | 2.11.03.2.01.03 | Pengelolaan Laboratorium Lingkungan Hidup Kabupaten/Kota | | | | | | | | | | | | | | |

| NO | KODE | URUSAN / BIDANG URUSAN / PROGRAM / KEGIATAN / SUB KEGIATAN | INDIKATOR PROGRAM / KEGIATAN / SUB KEGIATAN | TARGET AKHIR PERIODE RENSTRA OPD | REALISASI CAPAIAN RENJA OPD TAHUN 2022 | PRAKIRAAN CAPAIAN TARGET RENJA OPD TAHUN 2023 | CAPAIAN KINERJA DAN KERANGKA PENDANAAN | | | | | KELOMPOK SASARAN | PRAKIRAAN MAJU RENCANA TAHUN 2025 | | PERANGKAT DAERAH PENANGGUNG JAWAB | |
|----|-----------------|---|---|----------------------------------|--|---|--|---------------------|--|--|-----------|--|-----------------------------------|---------------------|-----------------------------------|------------------------|
| | | | | | | | TARGET 2024 | PAGU INDIKATIF (Rp) | LOKASI | SUMBER DANA | PRIORITAS | | TARGET | PAGU INDIKATIF (Rp) | | |
| | | | | | | | | | | | NASIONAL | | | | | DAERAH |
| 1 | 2 | 3 | 4 | 5 | 6 | 7 | 8 | 9 | 10 | 11 | 12 | 13 | 14 | 15 | 16 | 17 |
| | | | <i>Jumlah Pengambilan Contoh Uji, Pengujian Parameter Kualitas Lingkungan dan Dokumen Mutu yang Dilaksanakan</i> | 20 Dokumen | | | 20 Dokumen | 259.104.908,00 | - Kab. Madiun, Semua Kecamatan, Semua Kel/Desa | DANA TRANSFER UMUM-DANA BAGI HASIL | - | PP6 - Peningkatan Ketahanan Bencana dan Kualitas Lingkungan Hidup P.D.2 Peningkatan Pembangunan Infrastruktur Penunjang Aksesibilitas Masyarakat | - | 20 Dokumen | 275.000.000,00 | DINAS LINGKUNGAN HIDUP |
| | 2.11.03.2.02 | Penanggulangan Pencemaran dan/atau Kerusakan Lingkungan Hidup Kabupaten/Kota | <i>presentase pencemaran yang bisa ditanggulangi</i> | 70 persen | | | 70 persen | 360.709.400,00 | | | - | PP6 - Peningkatan Ketahanan Bencana dan Kualitas Lingkungan Hidup P.D.2 Peningkatan Pembangunan Infrastruktur Penunjang Aksesibilitas Masyarakat | - | 70 persen | 300.000.000,00 | DINAS LINGKUNGAN HIDUP |
| | 2.11.03.2.02.01 | Pemberian Informasi Peringatan Pencemaran dan/atau Kerusakan Lingkungan Hidup pada Masyarakat | | | | | | | | | | | | | | |
| | | | <i>Jumlah Laporan Sosialisasi Informasi Peringatan Pencemaran dan/atau Kerusakan Lingkungan Hidup pada Masyarakat di Kabupaten/Kota yang Dilaksanakan</i> | | | | 1 Laporan | 100.000.000,00 | - Kab. Madiun, Semua Kecamatan, Semua Kel/Desa | DANA TRANSFER UMUM-DANA BAGI HASIL | - | PP6 - Peningkatan Ketahanan Bencana dan Kualitas Lingkungan Hidup P.D.2 Peningkatan Pembangunan Infrastruktur Penunjang Aksesibilitas Masyarakat | - | 1 Laporan | 150.000.000,00 | DINAS LINGKUNGAN HIDUP |
| | 2.11.03.2.02.03 | Penghentian Pencemaran dan/atau Kerusakan Lingkungan Hidup | | | | | | | | | | | | | | |
| | | | <i>Jumlah Sumber Pencemar dan/atau Kerusakan Lingkungan Hidup yang Dihentikan</i> | | | | 30 Titik | 260.709.400,00 | - Kab. Madiun, Semua Kecamatan, Semua Kel/Desa | LAIN-LAIN PENDAPATAN DAERAH YANG SAH, DANA TRANSFER UMUM-DANA BAGI HASIL | - | P.D.2 Peningkatan Pembangunan Infrastruktur Penunjang Aksesibilitas Masyarakat | - | 30 Titik | 150.000.000,00 | DINAS LINGKUNGAN HIDUP |

| NO | KODE | URUSAN / BIDANG URUSAN / PROGRAM / KEGIATAN / SUB KEGIATAN | INDIKATOR PROGRAM / KEGIATAN / SUB KEGIATAN | TARGET AKHIR PERIODE RENSTRA OPD | REALISASI CAPAIAN RENJA OPD TAHUN 2022 | PRAKIRAAN CAPAIAN TARGET RENJA OPD TAHUN 2023 | CAPAIAN KINERJA DAN KERANGKA PENDANAAN | | | | | | KELOMPOK SASARAN | PRAKIRAAN MAJU RENCANA TAHUN 2025 | | PERANGKAT DAERAH PENANGGUNG JAWAB |
|----|-----------------|---|--|----------------------------------|--|---|--|---------------------|--|--|-----------|--|------------------|-----------------------------------|---------------------|-----------------------------------|
| | | | | | | | TARGET 2024 | PAGU INDIKATIF (Rp) | LOKASI | SUMBER DANA | PRIORITAS | | | TARGET | PAGU INDIKATIF (Rp) | |
| | | | | | | | | | | | NASIONAL | DAERAH | | | | |
| 1 | 2 | 3 | 4 | 5 | 6 | 7 | 8 | 9 | 10 | 11 | 12 | 13 | 14 | 15 | 16 | 17 |
| | 2.11.03.2.03 | Pemulihan Pencemaran dan/atau Kerusakan Lingkungan Hidup Kabupaten/Kota | <i>presentase pemulihan lingkungan yang terlaksana</i> | 100 persen | | | 100 persen | 138.388.434,00 | | | - | P.D.2 Penin gkatan Pe mbangunan Infrastrukt ur Penunjang Aksesibilitas Masyarakat | - | 100 persen | 150.000.000,00 | DINAS LINGKUNGAN HIDUP |
| | 2.11.03.2.03.04 | Koordinasi, Sinkronisasi dan Pelaksanaan Rehabilitasi | | | | | | | | | | | | | | |
| | | | <i>Jumlah Dokumen Hasil Koordinasi, Sinkronisasi dan Pelaksanaan Rehabilitasi</i> | | | | 12 Dokumen | 138.388.434,00 | - Kab. Madiun, Semua Kecamatan, Semua Kel/Desa | DANA TRANSFER UMUM-DANA BAGI HASIL | - | P.D.2 Penin gkatan Pe mbangunan Infrastrukt ur Penunjang Aksesibilitas Masyarakat | - | 12 Dokumen | 150.000.000,00 | DINAS LINGKUNGAN HIDUP |
| 4. | 2.11.04 | PROGRAM PENGELOLAAN KEANEKARAGAMAN HAYATI (KEHATI) | <i>Cakupan penghijauan wilayah potensi longsor dan sumber mata air Luas Ruang Terbuka Hijau (RTH) yang dikelola</i> | 7 persen | | | 7 persen 22,9 ha | 6.029.508.064,00 | | | | | | 7 persen 22,9 ha | 1.395.000.000,00 | |
| | 2.11.04.2.01 | Pengelolaan Keanekaragaman Hayati Kabupaten/Kota | <i>cakupan penghijauan wilayah potensi longsor dan sumber mata air luas ruang terbuka hijau (RTH) Yang di kelola</i> | 7 persen | | | 7 persen 22,9 ha | 6.029.508.064,00 | | | - | PP6 - Peni ngkatan Ketahanan Bencana dan Kualitas Lingkungan Hidup P.D.2 Penin gkatan Pe mbangunan Infrastrukt ur Penunjang Aksesibilitas Masyarakat | - | 7 persen 22,9 ha | 1.395.000.000,00 | DINAS LINGKUNGAN HIDUP |
| | 2.11.04.2.01.04 | Pengelolaan Ruang Terbuka Hijau (RTH) | | | | | | | | | | | | | | |
| | | | <i>Luas RTH yang Dikelola Lingkup Kewenangan Kabupaten/Kota</i> | 19 Ha | | | 19 Ha | 5.799.153.324,00 | - Kab. Madiun, Semua Kecamatan, Semua Kel/Desa | DANA TRANSFER UMUM-DANA ALOKASI UMUM, DANA TRANSFER UMUM-DANA BAGI HASIL | - | PP6 - Peni ngkatan Ketahanan Bencana dan Kualitas Lingkungan Hidup P.D.2 Penin gkatan Pe mbangunan Infrastrukt ur Penunjang Aksesibilitas Masyarakat | - | 19 Ha | 1.250.000.000,00 | DINAS LINGKUNGAN HIDUP |
| | 2.11.04.2.01.05 | Pengelolaan Taman Keanekaragaman Hayati Lainnya | | | | | | | | | | | | | | |

| NO | KODE | URUSAN / BIDANG URUSAN / PROGRAM / KEGIATAN / SUB KEGIATAN | INDIKATOR PROGRAM / KEGIATAN / SUB KEGIATAN | TARGET AKHIR PERIODE RENSTRA OPD | REALISASI CAPAIAN RENJA OPD TAHUN 2022 | PRAKIRAAN CAPAIAN TARGET RENJA OPD TAHUN 2023 | CAPAIAN KINERJA DAN KERANGKA PENDANAAN | | | | | KELOMPOK SASARAN | PRAKIRAAN MAJU RENCANA TAHUN 2025 | | PERANGKAT DAERAH PENANGGUNG JAWAB | |
|----|-----------------|--|---|----------------------------------|--|---|--|---------------------|--|------------------------------------|-----------|--|-----------------------------------|---------------------|-----------------------------------|------------------------|
| | | | | | | | TARGET 2024 | PAGU INDIKATIF (Rp) | LOKASI | SUMBER DANA | PRIORITAS | | TARGET | PAGU INDIKATIF (Rp) | | |
| | | | | | | | | | | | NASIONAL | | | | | DAERAH |
| 1 | 2 | 3 | 4 | 5 | 6 | 7 | 8 | 9 | 10 | 11 | 12 | 13 | 14 | 15 | 16 | 17 |
| | | | <i>Luas Taman KEHATI Lainnya yang Dikelola Lingkup Kewenangan Kabupaten/Kota</i> | 2 Ha | | | 2 Ha | 66.500.000,00 | - Kab. Madiun, Semua Kecamatan, Semua Kel/Desa | DANA TRANSFER UMUM-DANA BAGI HASIL | - | P.D.2 Penin gkatan Pe mbangunan Infrastrukt ur Penunjang Aksesibilitas Masyarakat | - | 2 Ha | 95.000.000,00 | DINAS LINGKUNGAN HIDUP |
| | 2.11.04.2.01.06 | Pengembangan Kapasitas Kelembagaan dan SDM dalam Pengelolaan Keanekaragaman Hayati | | | | | | | | | | | | | | |
| | | | <i>Jumlah Orang yang Meningkatkan Kapasitasnya dalam Pengelolaan Keanekaragaman Hayati</i> | 5 Orang | | | 5 Orang | 163.854.740,00 | - Kab. Madiun, Semua Kecamatan, Semua Kel/Desa | DANA TRANSFER UMUM-DANA BAGI HASIL | - | P.D.2 Penin gkatan Pe mbangunan Infrastrukt ur Penunjang Aksesibilitas Masyarakat | - | 5 Orang | 50.000.000,00 | DINAS LINGKUNGAN HIDUP |
| 5. | 2.11.05 | PROGRAM PENGENDALIAN BAHAN BERBAHAYA DAN BERACUN (B3) DAN LIMBAH BAHAN BERBAHAYA DAN BERACUN (LIMBAH B3) | <i>presentase industri yang menerapkan sistem pengolahan limbah B3</i> | 100 persen | | | 100 persen | 9.458.000,00 | | | | | | 100 persen | 20.000.000,00 | |
| | 2.11.05.2.01 | Penyimpanan sementara Limbah B3 | <i>jumlah pelaku usaha yang melaporkan limbah B3</i> | 20 usaha | | | 20 usaha | 9.458.000,00 | | | - | PP6 - Penin gkatan Ketahanan Bencana dan Kualitas Lingkungan Hidup P.D.2 Penin gkatan Pe mbangunan Infrastrukt ur Penunjang Aksesibilitas Masyarakat | - | 20 usaha | 20.000.000,00 | DINAS LINGKUNGAN HIDUP |
| | 2.11.05.2.01.01 | Fasilitasi Pemenuhan Komitmen Izin Penyimpanan sementara Limbah B3 Dilaksanakan Melalui Sistem Pelayanan Perizinan Berusaha Terintegrasi Secara Elektronik | | | | | | | | | | | | | | |
| | | | <i>Jumlah Fasilitas Persetujuan/Izin Penyimpanan sementara Limbah B3 yang Dilaksanakan Melalui Sistem Pelayanan Perizinan Berusaha Terintegrasi Secara Elektronik</i> | 2 Dokumen | | | 2 Dokumen | 5.000.000,00 | - Kab. Madiun, Semua Kecamatan, Semua Kel/Desa | PENDAPATAN ASLI DAERAH (PAD) | - | PP6 - Penin gkatan Ketahanan Bencana dan Kualitas Lingkungan Hidup P.D.2 Penin gkatan Pe mbangunan Infrastrukt ur Penunjang Aksesibilitas Masyarakat | - | 2 Dokumen | 0,00 | DINAS LINGKUNGAN HIDUP |
| | 2.11.05.2.01.02 | Verifikasi Lapangan untuk Memastikan Pemenuhan Persyaratan Administrasi dan Teknis Penyimpanan sementara Limbah B3 | | | | | | | | | | | | | | |

| NO | KODE | URUSAN / BIDANG URUSAN / PROGRAM / KEGIATAN / SUB KEGIATAN | INDIKATOR PROGRAM / KEGIATAN / SUB KEGIATAN | TARGET AKHIR PERIODE RENSTRA OPD | REALISASI CAPAIAN RENJA OPD TAHUN 2022 | PRAKIRAAN CAPAIAN TARGET RENJA OPD TAHUN 2023 | CAPAIAN KINERJA DAN KERANGKA PENDANAAN | | | | | | KELOMPOK SASARAN | PRAKIRAAN MAJU RENCANA TAHUN 2025 | | PERANGKAT DAERAH PENANGGUNG JAWAB |
|----|-----------------|--|--|--|---|---|--|----------------------|--|------------------------------|-----------|--|---------------------|--------------------------------------|----------------------|--------------------------------------|
| | | | | | | | TARGET 2024 | PAGU INDIKATIF (Rp) | LOKASI | SUMBER DANA | PRIORITAS | | | TARGET | PAGU INDIKATIF (Rp) | |
| | | | | | | | | | | | NASIONAL | DAERAH | | | | |
| 1 | 2 | 3 | 4 | 5 | 6 | 7 | 8 | 9 | 10 | 11 | 12 | 13 | 14 | 15 | 16 | 17 |
| | | | <i>Jumlah Laporan Kegiatan Verifikasi Lapangan Pemenuhan Komitmen Persetujuan/Izin Penyimpanan sementara dan Pengumpulan Limbah B3</i> | 2 Laporan | | | 15 Laporan | 4.458.000,00 | - Kab. Madiun, Semua Kecamatan, Semua Kel/Desa | PENDAPATAN ASLI DAERAH (PAD) | - | PP6 - Peningkatan Ketahanan Bencana dan Kualitas Lingkungan Hidup P.D.2 Peningkatan Pembangunan Infrastruktur Penunjang Aksesibilitas Masyarakat | - | 15 Laporan | 20.000.000,00 | DINAS LINGKUNGAN HIDUP |
| 6. | 2.11.06 | PROGRAM PEMBINAAN DAN PENGAWASAN TERHADAP IZIN LINGKUNGAN DAN IZIN PERLINDUNGAN DAN PENGELOLAAN LINGKUNGAN HIDUP (PPLH) | <i>Persentase izin lingkungan dan izin perlindungan dan pengelolaan lingkungan hidup yang diterbitkan</i> | 100 persen | | | 100 persen | 21.320.000,00 | | | | | | 100 persen | 40.000.000,00 | |
| | 2.11.06.2.01 | Pembinaan dan Pengawasan Terhadap Usaha dan/atau Kegiatan yang Izin Lingkungan dan Izin PPLH Diterbitkan oleh Pemerintah Daerah Kabupaten/Kota | <i>jumlah usaha yang memenuhi persyaratan lingkungan</i> | 30 usaha | | | 30 usaha | 21.320.000,00 | | | - | PP6 - Peningkatan Ketahanan Bencana dan Kualitas Lingkungan Hidup P.D.2 Peningkatan Pembangunan Infrastruktur Penunjang Aksesibilitas Masyarakat | - | 30 usaha | 40.000.000,00 | DINAS LINGKUNGAN HIDUP |
| | 2.11.06.2.01.01 | Fasilitasi Pemenuhan Ketentuan dan Kewajiban Izin Lingkungan dan/atau Izin PPLH | | | | | | | | | | | | | | |
| | | | <i>Jumlah Rekomendasi dan/atau Persetujuan Teknis, Persetujuan Lingkungan, dan Surat Kelayakan Operasi yang Diberikan</i> | 1 Dokumen | | | 1 Dokumen | 21.320.000,00 | - Kab. Madiun, Semua Kecamatan, Semua Kel/Desa | PENDAPATAN ASLI DAERAH (PAD) | - | PP6 - Peningkatan Ketahanan Bencana dan Kualitas Lingkungan Hidup P.D.2 Peningkatan Pembangunan Infrastruktur Penunjang Aksesibilitas Masyarakat | - | 1 Dokumen | 40.000.000,00 | DINAS LINGKUNGAN HIDUP |

| NO | KODE | URUSAN / BIDANG URUSAN / PROGRAM / KEGIATAN / SUB KEGIATAN | INDIKATOR PROGRAM / KEGIATAN / SUB KEGIATAN | TARGET AKHIR PERIODE RENSTRA OPD | REALISASI CAPAIAN RENJA OPD TAHUN 2022 | PRAKIRAAN CAPAIAN TARGET RENJA OPD TAHUN 2023 | CAPAIAN KINERJA DAN KERANGKA PENDANAAN | | | | | KELOMPOK SASARAN | PRAKIRAAN MAJU RENCANA TAHUN 2025 | | PERANGKAT DAERAH PENANGGUNG JAWAB | |
|----|-----------------|---|--|----------------------------------|--|---|--|---------------------|--|--------------------------------------|-----------|--|-----------------------------------|---------------------|-----------------------------------|------------------------|
| | | | | | | | TARGET 2024 | PAGU INDIKATIF (Rp) | LOKASI | SUMBER DANA | PRIORITAS | | TARGET | PAGU INDIKATIF (Rp) | | |
| | | | | | | | | | | | NASIONAL | | | | | DAERAH |
| 1 | 2 | 3 | 4 | 5 | 6 | 7 | 8 | 9 | 10 | 11 | 12 | 13 | 14 | 15 | 16 | 17 |
| 7. | 2.11.08 | PROGRAM PENINGKATAN PENDIDIKAN, PELATIHAN DAN PENYULUHAN LINGKUNGAN HIDUP UNTUK MASYARAKAT | <i>Cakupan masyarakat yang mendapatkan pendidikan, pelatihan, dan penyuluhan lingkungan hidup</i> | 45 persen | | | 45 persen | 135.065.000,00 | | | | | | 45 persen | 170.000.000,00 | |
| | 2.11.08.2.01 | Penyelenggaraan Pendidikan, Pelatihan, dan Penyuluhan Lingkungan Hidup untuk Lembaga Kemasyarakatan Tingkat Daerah Kabupaten/Kota | <i>Jumlah akumulasi penyelenggaraan pendidikan, pelatihan dan penyuluhan lingkungan</i> | 20 kali | | | 20 kali | 135.065.000,00 | | | - | PP6 - Peningkatan Ketahanan Bencana dan Kualitas Lingkungan Hidup P.D.2 Peningkatan Pembangunan Infrastruktur Penunjang Aksesibilitas Masyarakat | - | 20 kali | 170.000.000,00 | DINAS LINGKUNGAN HIDUP |
| | 2.11.08.2.01.01 | Peningkatan Kapasitas dan Kompetensi Sumber Daya Manusia Bidang Lingkungan Hidup untuk Lembaga Kemasyarakatan | | | | | | | | | | | | | | |
| | | | <i>Jumlah Lembaga/keompok Masyarakat/Institusi yang Terdaftar yang Meningkatkan Kapasitas dan Kompetensinya Terkait PPLH</i> | 5 Lembaga | | | 5 Lembaga | 37.786.600,00 | - Kab. Madiun, Semua Kecamatan, Semua Kel/Desa | LAIN-LAIN PENDAPATAN DAERAH YANG SAH | - | PP6 - Peningkatan Ketahanan Bencana dan Kualitas Lingkungan Hidup P.D.2 Peningkatan Pembangunan Infrastruktur Penunjang Aksesibilitas Masyarakat | - | 5 Lembaga | 40.000.000,00 | DINAS LINGKUNGAN HIDUP |
| | 2.11.08.2.01.02 | Pendampingan Gerakan Peduli Lingkungan Hidup | | | | | | | | | | | | | | |
| | | | <i>Jumlah Pendampingan Pembinaan Gerakan Peduli dan Berbudaya Lingkungan Hidup yang Dilaksanakan</i> | 5 Dokumen | | | 3 Dokumen | 97.278.400,00 | - Kab. Madiun, Semua Kecamatan, Semua Kel/Desa | LAIN-LAIN PENDAPATAN DAERAH YANG SAH | - | PP6 - Peningkatan Ketahanan Bencana dan Kualitas Lingkungan Hidup P.D.2 Peningkatan Pembangunan Infrastruktur Penunjang Aksesibilitas Masyarakat | - | 3 Dokumen | 130.000.000,00 | DINAS LINGKUNGAN HIDUP |
| 8. | 2.11.09 | PROGRAM PENGHARGAAN LINGKUNGAN HIDUP UNTUK MASYARAKAT | <i>Jumlah penerima penghargaan lingkungan hidup</i> | 5 orang | | | 5 orang | 174.000.000,00 | | | | | | 5 orang | 185.000.000,00 | |

| NO | KODE | URUSAN / BIDANG URUSAN / PROGRAM / KEGIATAN / SUB KEGIATAN | INDIKATOR PROGRAM / KEGIATAN / SUB KEGIATAN | TARGET AKHIR PERIODE RENSTRA OPD | REALISASI CAPAIAN RENJA OPD TAHUN 2022 | PRAKIRAAN CAPAIAN TARGET RENJA OPD TAHUN 2023 | CAPAIAN KINERJA DAN KERANGKA PENDANAAN | | | | | KELOMPOK SASARAN | PRAKIRAAN MAJU RENCANA TAHUN 2025 | | PERANGKAT DAERAH PENANGGUNG JAWAB | |
|-----|-----------------|---|---|----------------------------------|--|---|--|-------------------------|--|--|-----------|--|-----------------------------------|---------------------|-----------------------------------|------------------------|
| | | | | | | | TARGET 2024 | PAGU INDIKATIF (Rp) | LOKASI | SUMBER DANA | PRIORITAS | | TARGET | PAGU INDIKATIF (Rp) | | |
| | | | | | | | | | | | NASIONAL | | | | | DAERAH |
| 1 | 2 | 3 | 4 | 5 | 6 | 7 | 8 | 9 | 10 | 11 | 12 | 13 | 14 | 15 | 16 | 17 |
| | 2.11.09.2.01 | Pemberian Penghargaan Lingkungan Hidup Tingkat Daerah Kabupaten/Kota | <i>jumlah penerima penghargaan lingkungan hidup</i> | 5 Buah | | | 5 Buah | 174.000.000,00 | | | - | PP6 - Peningkatan Ketahanan Bencana dan Kualitas Lingkungan Hidup P.D.2 Peningkatan Pembangunan Infrastruktur Penunjang Aksesibilitas Masyarakat | - | 5 Buah | 185.000.000,00 | DINAS LINGKUNGAN HIDUP |
| | 2.11.09.2.01.01 | Penilaian Kinerja Masyarakat/Lembaga Masyarakat/Dunia Usaha/Dunia Pendidikan/Filantropi dalam Perlindungan dan Pengelolaan Lingkungan Hidup | | | | | | | | | | | | | | |
| | | | <i>Jumlah Masyarakat/Lembaga Masyarakat/Dunia Usaha/Dunia Pendidikan/Filantropi yang Dinilai Kinerjanya dalam rangka PPLH</i> | 5 Entitas | | | 5 Entitas | 174.000.000,00 | - Kab. Madiun, Semua Kecamatan, Semua Kel/Desa | LAIN-LAIN PENDAPATAN DAERAH YANG SAH | - | PP6 - Peningkatan Ketahanan Bencana dan Kualitas Lingkungan Hidup P.D.2 Peningkatan Pembangunan Infrastruktur Penunjang Aksesibilitas Masyarakat | - | 5 Entitas | 185.000.000,00 | DINAS LINGKUNGAN HIDUP |
| 9. | 2.11.10 | PROGRAM PENANGANAN PENGADUAN LINGKUNGAN HIDUP | <i>Persentase pengaduan lingkungan hidup yang tertangani</i> | 100 persen | | | 100 persen | 331.838.000,00 | | | | | | 100 persen | 360.000.000,00 | |
| | 2.11.10.2.01 | Penyelesaian Pengaduan Masyarakat di Bidang Perlindungan dan Pengelolaan Lingkungan Hidup (PPLH) Kabupaten/Kota | <i>persentase pengaduan lingkungan hidup yang tertangani</i> | 100 persen | | | 100 persen | 331.838.000,00 | | | - | P.D.2 Peningkatan Pembangunan Infrastruktur Penunjang Aksesibilitas Masyarakat | - | 100 persen | 360.000.000,00 | DINAS LINGKUNGAN HIDUP |
| | 2.11.10.2.01.01 | Pengelolaan Pengaduan Masyarakat Terhadap PPLH Kabupaten/Kota | | | | | | | | | | | | | | |
| | | | <i>Jumlah Pengaduan Masyarakat Terhadap PPLH Kabupaten/Kota yang Ditindaklanjuti/Ditangani</i> | 10 Dokumen | | | 10 Dokumen | 331.838.000,00 | - Kab. Madiun, Semua Kecamatan, Semua Kel/Desa | PENDAPATAN ASLI DAERAH (PAD), LAIN-LAIN PENDAPATAN DAERAH YANG SAH | - | P.D.2 Peningkatan Pembangunan Infrastruktur Penunjang Aksesibilitas Masyarakat | - | 10 Dokumen | 360.000.000,00 | DINAS LINGKUNGAN HIDUP |
| 10. | 2.11.11 | PROGRAM PENGELOLAAN PERSAMPAHAN | <i>presentase sampah yang tertangani</i> | 50 persen | | | 40 persen | 4.415.266.901,00 | | | | | | 40 persen | 2.890.000.000,00 | |

| NO | KODE | URUSAN / BIDANG URUSAN / PROGRAM / KEGIATAN / SUB KEGIATAN | INDIKATOR PROGRAM / KEGIATAN / SUB KEGIATAN | TARGET AKHIR PERIODE RENSTRA OPD | REALISASI CAPAIAN RENJA OPD TAHUN 2022 | PRAKIRAAN CAPAIAN TARGET RENJA OPD TAHUN 2023 | CAPAIAN KINERJA DAN KERANGKA PENDANAAN | | | | | KELOMPOK SASARAN | PRAKIRAAN MAJU RENCANA TAHUN 2025 | | PERANGKAT DAERAH PENANGGUNG JAWAB | |
|----|-----------------|---|---|----------------------------------|--|---|--|---------------------|--|--|-----------|--|-----------------------------------|---------------------|-----------------------------------|------------------------|
| | | | | | | | TARGET 2024 | PAGU INDIKATIF (Rp) | LOKASI | SUMBER DANA | PRIORITAS | | TARGET | PAGU INDIKATIF (Rp) | | |
| | | | | | | | | | | | NASIONAL | | | | | DAERAH |
| 1 | 2 | 3 | 4 | 5 | 6 | 7 | 8 | 9 | 10 | 11 | 12 | 13 | 14 | 15 | 16 | 17 |
| | 2.11.11.2.01 | Pengelolaan Sampah | Jumlah sarana yang dikelola | 1 unit | | | 1 unit | 4.415.266.901,00 | | | - | PP6 - Peningkatan Ketahanan Bencana dan Kualitas Lingkungan Hidup P.D.2 Peningkatan Pembangunan Infrastruktur Penunjang Aksesibilitas Masyarakat | - | 1 unit | 2.890.000.000,00 | DINAS LINGKUNGAN HIDUP |
| | 2.11.11.2.01.02 | Pengurangan Sampah dengan Melakukan Pembatasan, Pendaauran Ulang dan Pemanfaatan Kembali | | | | | | | | | | | | | | |
| | | | Jumlah Laporan Hasil Pengurangan Sampah dengan Melakukan Pembatasan, Pendaauran Ulang dan Pemanfaatan Kembali | | | | 2 Laporan | 31.390.420,00 | - Kab. Madiun, Semua Kecamatan, Semua Kel/Desa | PENDAPATAN ASLI DAERAH (PAD) | - | PP6 - Peningkatan Ketahanan Bencana dan Kualitas Lingkungan Hidup P.D.2 Peningkatan Pembangunan Infrastruktur Penunjang Aksesibilitas Masyarakat | - | 2 Laporan | 70.000.000,00 | DINAS LINGKUNGAN HIDUP |
| | 2.11.11.2.01.03 | Penanganan Sampah dengan Melakukan Pemilahan, Pengumpulan, Pengangkutan, Pengolahan, dan Pemrosesan Akhir Sampah di TPA/TPST/SPA Kabupaten/Kota | | | | | | | | | | | | | | |
| | | | Jumlah Sampah yang Dipilah, Dikumpulkan, Diangkut, Diolah, Diproses Akhir di TPA/TPST/SPA Kabupaten/Kota | | | | 2000 Ton | 1.976.429.496,00 | - Kab. Madiun, Semua Kecamatan, Semua Kel/Desa | DANA TRANSFER UMUM-DANA ALOKASI UMUM, PENDAPATAN ASLI DAERAH (PAD), DANA TRANSFER UMUM-DANA BAGI HASIL, LAIN-LAIN PENDAPATAN DAERAH YANG SAH | - | P.D.2 Peningkatan Pembangunan Infrastruktur Penunjang Aksesibilitas Masyarakat | - | 2000 Ton | 1.500.000.000,00 | DINAS LINGKUNGAN HIDUP |
| | 2.11.11.2.01.04 | Peningkatan Peran Serta Masyarakat dalam Pengelolaan Persampahan | | | | | | | | | | | | | | |

| NO | KODE | URUSAN / BIDANG URUSAN / PROGRAM / KEGIATAN / SUB KEGIATAN | INDIKATOR PROGRAM / KEGIATAN / SUB KEGIATAN | TARGET AKHIR PERIODE RENSTRA OPD | REALISASI CAPAIAN RENJA OPD TAHUN 2022 | PRAKIRAAN CAPAIAN TARGET RENJA OPD TAHUN 2023 | CAPAIAN KINERJA DAN KERANGKA PENDANAAN | | | | | KELOMPOK SASARAN | PRAKIRAAN MAJU RENCANA TAHUN 2025 | | PERANGKAT DAERAH PENANGGUNG JAWAB | |
|--------------------|-----------------|--|--|----------------------------------|--|---|--|--------------------------|--|--|-----------|--|-----------------------------------|---------------------|-----------------------------------|------------------------|
| | | | | | | | TARGET 2024 | PAGU INDIKATIF (Rp) | LOKASI | SUMBER DANA | PRIORITAS | | TARGET | PAGU INDIKATIF (Rp) | | |
| | | | | | | | | | | | NASIONAL | | | | | DAERAH |
| 1 | 2 | 3 | 4 | 5 | 6 | 7 | 8 | 9 | 10 | 11 | 12 | 13 | 14 | 15 | 16 | 17 |
| | | | <i>Jumlah Masyarakat, Kelompok Masyarakat atau Para Pihak Lainnya yang Terlibat Aktif dalam Kegiatan Pengelolaan Sampah Berbasis Masyarakat</i> | | | | 1 Kelompok | 655.840.995,00 | - Kab. Madiun, Semua Kecamatan, Semua Kel/Desa | DANA TRANSFER KHUSUS-DANA ALOKASI KHUSUS FISIK, LAIN-LAIN PENDAPATAN DAERAH YANG SAH, DANA TRANSFER UMUM-DANA ALOKASI UMUM | - | P.D.2 Penin gkatan Pe mbangunan Infrastrukt ur Penunjang Aksesibilitas Masyarakat | - | 1 Kelompok | 530.000.000,00 | DINAS LINGKUNGAN HIDUP |
| | 2.11.11.2.01.05 | Koordinasi dan Sinkronisasi Penyediaan Prasarana dan Sarana Pengelolaan Persampahan | | | | | | | | | | | | | | |
| | | | <i>Jumlah Dokumen Hasil Koordinasi dan Sinkronisasi Penyediaan Prasarana dan Sarana Bersama Pemerintah Pusat, Provinsi maupun Pihak Lain di Luar Kabupaten/Kota untuk Pengelolaan Sampah Kabupaten/Kota. Pengelolaan Persampahan Sesuai dengan Rencana Induk Pengelolaan Sampah dan Mengacu pada Jakstrada</i> | | | | 2 Dokumen | 98.938.620,00 | - Kab. Madiun, Semua Kecamatan, Semua Kel/Desa | PENDAPATAN ASLI DAERAH (PAD) | - | PP6 - Peni ngkatan Ketahanan Bencana dan Kualitas Lingkungan Hidup P.D.2 Penin gkatan Pe mbangunan Infrastrukt ur Penunjang Aksesibilitas Masyarakat | - | 2 Dokumen | 60.000.000,00 | DINAS LINGKUNGAN HIDUP |
| | 2.11.11.2.01.07 | Penyediaan Sarana dan Prasarana Pengelolaan Persampahan di TPA/TPST/SPA Kabupaten/Kota | | | | | | | | | | | | | | |
| | | | <i>Jumlah Sarana dan Prasarana Penanganan Sampah untuk Kegiatan Pemilahan, Pengumpulan, Pengangkutan, Pengolahan, dan Pemrosesan Akhir</i> | | | | 2 Unit | 1.652.667.370,00 | - Kab. Madiun, Semua Kecamatan, Semua Kel/Desa | LAIN-LAIN PENDAPATAN DAERAH YANG SAH, DANA TRANSFER UMUM-DANA ALOKASI UMUM | - | PP6 - Peni ngkatan Ketahanan Bencana dan Kualitas Lingkungan Hidup P.D.2 Penin gkatan Pe mbangunan Infrastrukt ur Penunjang Aksesibilitas Masyarakat | - | 2 Unit | 730.000.000,00 | DINAS LINGKUNGAN HIDUP |
| J U M L A H | | | | | | | | 26.819.613.953,00 | | | | | | | 24.433.000.000,00 | |

**RENCANA KERJA ORGANISASI PERANGKAT DAERAH (RENJA OPD)
DINAS KEPENDUDUKAN DAN PENCATATAN SIPIL KAB. MADIUN
TAHUN 2024**

| NO | KODE | URUSAN / BIDANG URUSAN / PROGRAM / KEGIATAN / SUB KEGIATAN | INDIKATOR PROGRAM / KEGIATAN / SUB KEGIATAN | TARGET AKHIR PERIODE RENSTRA OPD | REALISASI CAPAIAN RENJA OPD TAHUN 2022 | PRAKIRAAN CAPAIAN TARGET RENJA OPD TAHUN 2023 | CAPAIAN KINERJA DAN KERANGKA PENDANAAN | | | | | KELOMPOK SASARAN | PRAKIRAAN MAJU RENCANA TAHUN 2025 | | PERANGKAT DAERAH PENANGGUNG JAWAB | | |
|----|-----------------|---|--|--|---|---|--|---------------------|--------|-------------|-----------|---|--------------------------------------|--------------------------------------|--------------------------------------|--|--|
| | | | | | | | TARGET 2024 | PAGU INDIKATIF (Rp) | LOKASI | SUMBER DANA | PRIORITAS | | TARGET | PAGU INDIKATIF (Rp) | | | |
| | | | | | | | | | | | NASIONAL | | | | | DAERAH | |
| 1 | 2 | 3 | 4 | 5 | 6 | 7 | 8 | 9 | 10 | 11 | 12 | 13 | 14 | 15 | 16 | 17 | |
| | | DINAS KEPENDUDUKAN DAN PENCATATAN SIPIL | | | | | | 5.444.549.356,00 | | | | | | | | 6.925.813.391,00 | |
| | 2 | URUSAN PEMERINTAHAN WAJIB YANG TIDAK BERKAITAN DENGAN PELAYANAN DASAR | | | | | | 5.444.549.356,00 | | | | | | | | 6.925.813.391,00 | |
| | 2.12 | URUSAN PEMERINTAHAN BIDANG ADMINISTRASI KEPENDUDUKAN DAN PENCATATAN SIPIL | | | | | | 5.444.549.356,00 | | | | | | | | 6.925.813.391,00 | |
| 1. | 2.12.01 | PROGRAM PENUNJANG URUSAN PEMERINTAHAN DAERAH KABUPATEN/KOTA | <i>Kepuasan ASN terhadap pelayanan kesekretariatan Perangkat Daerah Nilai Pengawasan Kearsipan Internal Nilai SAKIP Perangkat Daerah</i> | 86,2 nilai | | | 90 persen 60 Nilai 81,95 nilai | 4.267.585.481,00 | | | | | | 90 persen 60 Nilai 81,95 nilai | 5.425.920.530,00 | | |
| | 2.12.01.2.01 | Perencanaan, Penganggaran, dan Evaluasi Kinerja Perangkat Daerah | <i>Persentase Dokumen perencanaan, penganggaran dan evaluasi kinerja yang disusun sesuai peraturan yang berlaku</i> | 7 Laporan | | | 7 Laporan | 0,00 | | | - | PP7 - Peningkatan Ketentraman, Ketertiban Umum dan peningkatan kualitas pelayanan publik bagi Masyarakat di Jawa Timur P.D.7 Penguatan Tata Kelola Pemerintah dalam Meningkatkan Kualitas Pelayanan Publik dan stabilitas Keamanan, Ketertiban Pada Seluruh Elemen Masyarakat | - | 7 Laporan | 11.245.050,00 | DINAS KEPENDUDUKAN DAN PENCATATAN SIPIL | |
| | 2.12.01.2.01.06 | Koordinasi dan Penyusunan Laporan Capaian Kinerja dan Ikhtisar Realisasi Kinerja SKPD | | | | | | | | | | | | | | | |

| NO | KODE | URUSAN / BIDANG URUSAN / PROGRAM / KEGIATAN / SUB KEGIATAN | INDIKATOR PROGRAM / KEGIATAN / SUB KEGIATAN | TARGET AKHIR PERIODE RENSTRA OPD | REALISASI CAPAIAN RENJA OPD TAHUN 2022 | PRAKIRAAN CAPAIAN TARGET RENJA OPD TAHUN 2023 | CAPAIAN KINERJA DAN KERANGKA PENDANAAN | | | | | | KELOMPOK SASARAN | PRAKIRAAN MAJU RENCANA TAHUN 2025 | | PERANGKAT DAERAH PENANGGUNG JAWAB |
|----|-----------------|---|---|--|---|---|--|---------------------|--|------------------------------|-----------|--|---------------------|--------------------------------------|---------------------|---|
| | | | | | | | TARGET 2024 | PAGU INDIKATIF (Rp) | LOKASI | SUMBER DANA | PRIORITAS | | | TARGET | PAGU INDIKATIF (Rp) | |
| | | | | | | | | | | | NASIONAL | DAERAH | | | | |
| 1 | 2 | 3 | 4 | 5 | 6 | 7 | 8 | 9 | 10 | 11 | 12 | 13 | 14 | 15 | 16 | 17 |
| | | | <i>Jumlah Laporan Capaian Kinerja dan Ikhtisar Realisasi Kinerja SKPD dan Laporan Hasil Koordinasi Penyusunan Laporan Capaian Kinerja dan Ikhtisar Realisasi Kinerja SKPD</i> | | | | 100 Laporan | 0,00 | - Kab. Madiun, Semua Kecamatan, Semua Kel/Desa | PENDAPATAN ASLI DAERAH (PAD) | - | PP7 - Peningkatan Ketertarikan, Ketertiban Umum dan peningkatan kualitas pelayanan publik bagi Masyarakat di Jawa Timur P.D.7 Penguatan Tata Kelola Pemerintahan dalam Meningkatkan Kualitas Pelayanan Publik dan stabilitas Keamanan, Ketertiban Pada Seluruh Elemen Masyarakat | - | 100 Laporan | 11.245.050,00 | DINAS KEPENDUDUKAN DAN PENCATATAN SIPIL |
| | 2.12.01.2.02 | Administrasi Keuangan Perangkat Daerah | <i>Persentase dokumen administrasi keuangan perangkat daerah yang terpenuhi</i> | 100 % | | | 100 % | 3.781.757.677,00 | | | - | PP7 - Peningkatan Ketertarikan, Ketertiban Umum dan peningkatan kualitas pelayanan publik bagi Masyarakat di Jawa Timur P.D.7 Penguatan Tata Kelola Pemerintahan dalam Meningkatkan Kualitas Pelayanan Publik dan stabilitas Keamanan, Ketertiban Pada Seluruh Elemen Masyarakat | - | 100 % | 3.781.757.677,00 | DINAS KEPENDUDUKAN DAN PENCATATAN SIPIL |
| | 2.12.01.2.02.01 | Penyediaan Gaji dan Tunjangan ASN | | | | | | | | | | | | | | |

| NO | KODE | URUSAN / BIDANG URUSAN / PROGRAM / KEGIATAN / SUB KEGIATAN | INDIKATOR PROGRAM / KEGIATAN / SUB KEGIATAN | TARGET AKHIR PERIODE RENSTRA OPD | REALISASI CAPAIAN RENJA OPD TAHUN 2022 | PRAKIRAAN CAPAIAN TARGET RENJA OPD TAHUN 2023 | CAPAIAN KINERJA DAN KERANGKA PENDANAAN | | | | | | KELOMPOK SASARAN | PRAKIRAAN MAJU RENCANA TAHUN 2025 | | PERANGKAT DAERAH PENANGGUNG JAWAB |
|----|-----------------|---|--|--|---|---|--|---------------------|---|---|-----------|---|---------------------|--------------------------------------|---------------------|--|
| | | | | | | | TARGET 2024 | PAGU INDIKATIF (Rp) | LOKASI | SUMBER DANA | PRIORITAS | | | TARGET | PAGU INDIKATIF (Rp) | |
| | | | | | | | | | | | NASIONAL | DAERAH | | | | |
| 1 | 2 | 3 | 4 | 5 | 6 | 7 | 8 | 9 | 10 | 11 | 12 | 13 | 14 | 15 | 16 | 17 |
| | | | <i>Jumlah Orang yang Menerima Gaji dan Tunjangan ASN</i> | 35 Orang/bulan | | | 98 Orang/bulan | 3.781.757.677,00 | - Kab. Madiun, Semua Kecamatan, Semua Kel/Desa | DANA TRANSFER UMUM-DANA ALOKASI UMUM | - | PP7 - Peningkatan Ke- tentraman, Ketertiban Umum dan peningkatan kualitas pelayanan publik bagi Masyarakat di Jawa Timur P.D.7 Penguatan Tata Kelola Pemerintah dalam M eningkatka n Kualitas Pelayanan Publik dan stabilitas Keamanan, Ketertiban Pada Seluruh Elemen Masyarakat | - | 98 Orang/bulan | 3.781.757.677,00 | DINAS KEPENDUDUKAN DAN PENCATATAN SIPIL |
| | 2.12.01.2.06 | Administrasi Umum Perangkat Daerah | <i>Jumlah pelayanan administrasi perkantoran yang dilaksanakan</i> | 100 % | | | 100 % | 0,00 | | | - | PP7 - Peningkatan Ke- tentraman, Ketertiban Umum dan peningkatan kualitas pelayanan publik bagi Masyarakat di Jawa Timur P.D.7 Penguatan Tata Kelola Pemerintah dalam M eningkatka n Kualitas Pelayanan Publik dan stabilitas Keamanan, Ketertiban Pada Seluruh Elemen Masyarakat | - | 100 % | 651.543.587,00 | DINAS KEPENDUDUKAN DAN PENCATATAN SIPIL |
| | 2.12.01.2.06.01 | Penyediaan Komponen Instalasi Listrik/Penerangan Bangunan Kantor | | | | | | | | | | | | | | |

| NO | KODE | URUSAN / BIDANG URUSAN / PROGRAM / KEGIATAN / SUB KEGIATAN | INDIKATOR PROGRAM / KEGIATAN / SUB KEGIATAN | TARGET AKHIR PERIODE RENSTRA OPD | REALISASI CAPAIAN RENJA OPD TAHUN 2022 | PRAKIRAAN CAPAIAN TARGET RENJA OPD TAHUN 2023 | CAPAIAN KINERJA DAN KERANGKA PENDANAAN | | | | | | KELOMPOK SASARAN | PRAKIRAAN MAJU RENCANA TAHUN 2025 | | PERANGKAT DAERAH PENANGGUNG JAWAB |
|----|-----------------|---|---|--|---|---|--|---------------------|--|--|-----------|--|---------------------|--------------------------------------|---------------------|---|
| | | | | | | | TARGET 2024 | PAGU INDIKATIF (Rp) | LOKASI | SUMBER DANA | PRIORITAS | | | TARGET | PAGU INDIKATIF (Rp) | |
| | | | | | | | | | | | NASIONAL | DAERAH | | | | |
| 1 | 2 | 3 | 4 | 5 | 6 | 7 | 8 | 9 | 10 | 11 | 12 | 13 | 14 | 15 | 16 | 17 |
| | | | <i>Jumlah Paket Komponen Instalasi Listrik/Penerangan Bangunan Kantor yang Disediakan</i> | 1 Paket | | | 98 Paket | 0,00 | - Kab. Madiun, Semua Kecamatan, Semua Kel/Desa | PENDAPATAN ASLI DAERAH (PAD), DANA TRANSFER UMUM-DANA ALOKASI UMUM | - | PP7 - Peningkatan Ke tentraman, Ketertiban Umum dan peningkatan kualitas pelayanan publik bagi Masyarakat di Jawa Timur P.D.7 Penguatan Tata Kelola Pemerintahan dalam Meningkatkan Kualitas Pelayanan Publik dan stabilitas Keamanan, Ketertiban Pada Seluruh Elemen Masyarakat | - | 98 Paket | 5.108.400,00 | DINAS KEPENDUDUKAN DAN PENCATATAN SIPIL |
| | 2.12.01.2.06.02 | Penyediaan Peralatan dan Perlengkapan Kantor | | | | | | | | | | | | | | |
| | | | <i>Jumlah Paket Peralatan dan Perlengkapan Kantor yang Disediakan</i> | 6 Paket | | | 98 Paket | 0,00 | - Kab. Madiun, Semua Kecamatan, Semua Kel/Desa | PENDAPATAN ASLI DAERAH (PAD) | - | PP7 - Peningkatan Ke tentraman, Ketertiban Umum dan peningkatan kualitas pelayanan publik bagi Masyarakat di Jawa Timur P.D.7 Penguatan Tata Kelola Pemerintahan dalam Meningkatkan Kualitas Pelayanan Publik dan stabilitas Keamanan, Ketertiban Pada Seluruh Elemen Masyarakat | - | 98 Paket | 40.571.178,00 | DINAS KEPENDUDUKAN DAN PENCATATAN SIPIL |
| | 2.12.01.2.06.03 | Penyediaan Peralatan Rumah Tangga | | | | | | | | | | | | | | |

| NO | KODE | URUSAN / BIDANG URUSAN / PROGRAM / KEGIATAN / SUB KEGIATAN | INDIKATOR PROGRAM / KEGIATAN / SUB KEGIATAN | TARGET AKHIR PERIODE RENSTRA OPD | REALISASI CAPAIAN RENJA OPD TAHUN 2022 | PRAKIRAAN CAPAIAN TARGET RENJA OPD TAHUN 2023 | CAPAIAN KINERJA DAN KERANGKA PENDANAAN | | | | | | KELOMPOK SASARAN | PRAKIRAAN MAJU RENCANA TAHUN 2025 | | PERANGKAT DAERAH PENANGGUNG JAWAB |
|----|-----------------|--|--|----------------------------------|--|---|--|---------------------|--|--------------------------------------|-----------|---|------------------|-----------------------------------|---------------------|---|
| | | | | | | | TARGET 2024 | PAGU INDIKATIF (Rp) | LOKASI | SUMBER DANA | PRIORITAS | | | TARGET | PAGU INDIKATIF (Rp) | |
| | | | | | | | | | | | NASIONAL | DAERAH | | | | |
| 1 | 2 | 3 | 4 | 5 | 6 | 7 | 8 | 9 | 10 | 11 | 12 | 13 | 14 | 15 | 16 | 17 |
| | | | <i>Jumlah Paket Peralatan Rumah Tangga yang Disediakan</i> | 1 Paket | | | 98 Paket | 0,00 | - Kab. Madiun, Semua Kecamatan, Semua Kel/Desa | DANA TRANSFER UMUM-DANA ALOKASI UMUM | - | PP7 - Peningkatan Ke tentraman, Ketertiban Umum dan peningkatan kualitas pelayanan publik bagi Masyarakat di Jawa Timur P.D.7 Penguatan Tata Kelola Pemerintahan dalam M eningkatkan Kualitas Pelayanan Publik dan stabilitas Keamanan, Ketertiban Pada Seluruh Elemen Masyarakat | - | 98 Paket | 9.508.675,00 | DINAS KEPENDUDUKAN DAN PENCATATAN SIPIL |
| | 2.12.01.2.06.04 | Penyediaan Bahan Logistik Kantor | | | | | | | | | | | | | | |
| | | | <i>Jumlah Paket Bahan Logistik Kantor yang Disediakan</i> | 5 Paket | | | 98 Paket | 0,00 | - Kab. Madiun, Semua Kecamatan, Semua Kel/Desa | DANA TRANSFER UMUM-DANA ALOKASI UMUM | - | PP7 - Peningkatan Ke tentraman, Ketertiban Umum dan peningkatan kualitas pelayanan publik bagi Masyarakat di Jawa Timur P.D.7 Penguatan Tata Kelola Pemerintahan dalam M eningkatkan Kualitas Pelayanan Publik dan stabilitas Keamanan, Ketertiban Pada Seluruh Elemen Masyarakat | - | 98 Paket | 48.424.730,00 | DINAS KEPENDUDUKAN DAN PENCATATAN SIPIL |
| | 2.12.01.2.06.05 | Penyediaan Barang Cetak dan Penggandaan | | | | | | | | | | | | | | |

| NO | KODE | URUSAN / BIDANG URUSAN / PROGRAM / KEGIATAN / SUB KEGIATAN | INDIKATOR PROGRAM / KEGIATAN / SUB KEGIATAN | TARGET AKHIR PERIODE RENSTRA OPD | REALISASI CAPAIAN RENJA OPD TAHUN 2022 | PRAKIRAAN CAPAIAN TARGET RENJA OPD TAHUN 2023 | CAPAIAN KINERJA DAN KERANGKA PENDANAAN | | | | | | KELOMPOK SASARAN | PRAKIRAAN MAJU RENCANA TAHUN 2025 | | PERANGKAT DAERAH PENANGGUNG JAWAB |
|----|-----------------|---|---|--|---|---|--|---------------------|--|--------------------------------------|-----------|--|---------------------|--------------------------------------|---------------------|---|
| | | | | | | | TARGET 2024 | PAGU INDIKATIF (Rp) | LOKASI | SUMBER DANA | PRIORITAS | | | TARGET | PAGU INDIKATIF (Rp) | |
| | | | | | | | | | | | NASIONAL | DAERAH | | | | |
| 1 | 2 | 3 | 4 | 5 | 6 | 7 | 8 | 9 | 10 | 11 | 12 | 13 | 14 | 15 | 16 | 17 |
| | | | <i>Jumlah Paket Barang Cetak dan Penggandaan yang Disediakan</i> | 1 Paket | | | 98 Paket | 0,00 | - Kab. Madiun, Semua Kecamatan, Semua Kel/Desa | DANA TRANSFER UMUM-DANA ALOKASI UMUM | - | PP7 - Peningkatan Ke tentraman, Ketertiban Umum dan peningkatan kualitas pelayanan publik bagi Masyarakat di Jawa Timur P.D.7 Penguatan Tata Kelola Pemerintahan dalam Meningkatkan Kualitas Pelayanan Publik dan stabilitas Keamanan, Ketertiban Pada Seluruh Elemen Masyarakat | - | 98 Paket | 21.738.585,00 | DINAS KEPENDUDUKAN DAN PENCATATAN SIPIL |
| | 2.12.01.2.06.06 | Penyediaan Bahan Bacaan dan Peraturan Perundang-undangan | | | | | | | | | | | | | | |
| | | | <i>Jumlah Dokumen Bahan Bacaan dan Peraturan Perundang-Undangan yang Disediakan</i> | 12 Dokumen | | | 98 Dokumen | 0,00 | - Kab. Madiun, Semua Kecamatan, Semua Kel/Desa | PENDAPATAN ASLI DAERAH (PAD) | - | PP7 - Peningkatan Ke tentraman, Ketertiban Umum dan peningkatan kualitas pelayanan publik bagi Masyarakat di Jawa Timur P.D.7 Penguatan Tata Kelola Pemerintahan dalam Meningkatkan Kualitas Pelayanan Publik dan stabilitas Keamanan, Ketertiban Pada Seluruh Elemen Masyarakat | - | 98 Dokumen | 3.267.000,00 | DINAS KEPENDUDUKAN DAN PENCATATAN SIPIL |
| | 2.12.01.2.06.07 | Penyediaan Bahan/Material | | | | | | | | | | | | | | |

| NO | KODE | URUSAN / BIDANG URUSAN / PROGRAM / KEGIATAN / SUB KEGIATAN | INDIKATOR PROGRAM / KEGIATAN / SUB KEGIATAN | TARGET AKHIR PERIODE RENSTRA OPD | REALISASI CAPAIAN RENJA OPD TAHUN 2022 | PRAKIRAAN CAPAIAN TARGET RENJA OPD TAHUN 2023 | CAPAIAN KINERJA DAN KERANGKA PENDANAAN | | | | | | KELOMPOK SASARAN | PRAKIRAAN MAJU RENCANA TAHUN 2025 | | PERANGKAT DAERAH PENANGGUNG JAWAB |
|----|-----------------|---|--|--|---|---|--|---------------------|--|--|-----------|---|---------------------|--------------------------------------|---------------------|---|
| | | | | | | | TARGET 2024 | PAGU INDIKATIF (Rp) | LOKASI | SUMBER DANA | PRIORITAS | | | TARGET | PAGU INDIKATIF (Rp) | |
| | | | | | | | | | | | NASIONAL | DAERAH | | | | |
| 1 | 2 | 3 | 4 | 5 | 6 | 7 | 8 | 9 | 10 | 11 | 12 | 13 | 14 | 15 | 16 | 17 |
| | | | <i>Jumlah Paket Bahan/Material yang Disediakan</i> | 1 Paket | | | 98 Paket | 0,00 | - Kab. Madiun, Semua Kecamatan, Semua Kel/Desa | PENDAPATAN ASLI DAERAH (PAD), DANA TRANSFER UMUM-DANA ALOKASI UMUM | - | PP7 - Peningkatan Ke tentraman, Ketertiban Umum dan peningkata n kualitas pelayanan publik bagi Masyarakat di Jawa Timur P.D.7 Penguatan Tata Kelola Pemerintah an dalam M eningkatkan n Kualitas Pelayanan Publik dan stabilitas Keamanan, Ketertiban Pada Seluruh Elemen Masyarakat | - | 98 Paket | 337.130.842,00 | DINAS KEPENDUDUKAN DAN PENCATATAN SIPIL |
| | 2.12.01.2.06.09 | Penyelenggaraan Rapat Koordinasi dan Konsultasi SKPD | | | | | | | | | | | | | | |
| | | | <i>Jumlah Laporan Penyelenggaraan Rapat Koordinasi dan Konsultasi SKPD</i> | 100 Laporan | | | 98 Laporan | 0,00 | - Kab. Madiun, Semua Kecamatan, Semua Kel/Desa | PENDAPATAN ASLI DAERAH (PAD) | - | PP7 - Peningkatan Ke tentraman, Ketertiban Umum dan peningkata n kualitas pelayanan publik bagi Masyarakat di Jawa Timur P.D.7 Penguatan Tata Kelola Pemerintah an dalam M eningkatkan n Kualitas Pelayanan Publik dan stabilitas Keamanan, Ketertiban Pada Seluruh Elemen Masyarakat | - | 98 Laporan | 185.794.177,00 | DINAS KEPENDUDUKAN DAN PENCATATAN SIPIL |

| NO | KODE | URUSAN / BIDANG URUSAN / PROGRAM / KEGIATAN / SUB KEGIATAN | INDIKATOR PROGRAM / KEGIATAN / SUB KEGIATAN | TARGET AKHIR PERIODE RENSTRA OPD | REALISASI CAPAIAN RENJA OPD TAHUN 2022 | PRAKIRAAN CAPAIAN TARGET RENJA OPD TAHUN 2023 | CAPAIAN KINERJA DAN KERANGKA PENDANAAN | | | | | | KELOMPOK SASARAN | PRAKIRAAN MAJU RENCANA TAHUN 2025 | | PERANGKAT DAERAH PENANGGUNG JAWAB |
|----|-----------------|--|--|----------------------------------|--|---|--|---------------------|--|--|-----------|---|------------------|-----------------------------------|---------------------|---|
| | | | | | | | TARGET 2024 | PAGU INDIKATIF (Rp) | LOKASI | SUMBER DANA | PRIORITAS | | | TARGET | PAGU INDIKATIF (Rp) | |
| | | | | | | | | | | | NASIONAL | DAERAH | | | | |
| 1 | 2 | 3 | 4 | 5 | 6 | 7 | 8 | 9 | 10 | 11 | 12 | 13 | 14 | 15 | 16 | 17 |
| | 2.12.01.2.07 | Pengadaan Barang Milik Daerah Penunjang Urusan Pemerintah Daerah | <i>Persentase kebutuhan sarana prasarana baru yang tercukupi</i> | 100 % | | | 100 % | 485.827.804,00 | | | - | PP7 - Peningkatan Ke tentraman, Ketertiban Umum dan peningkatan kualitas pelayanan publik bagi Masyarakat di Jawa Timur P.D.7 Penguatan Tata Kelola Pemerintahan dalam M eningkatkan Kualitas Pelayanan Publik dan stabilitas Keamanan, Ketertiban Pada Seluruh Elemen Masyarakat | - | 100 % | 485.828.804,00 | DINAS KEPENDUDUKAN DAN PENCATATAN SIPIL |
| | 2.12.01.2.07.06 | Pengadaan Peralatan dan Mesin Lainnya | | | | | | | | | | | | | | |
| | | | <i>Jumlah Unit Peralatan dan Mesin Lainnya yang Disediakan</i> | | | | 98 Unit | 485.827.804,00 | - Kab. Madiun, Semua Kecamatan, Semua Kel/Desa | PENDAPATAN ASLI DAERAH (PAD), DANA TRANSFER UMUM-DANA BAGI HASIL | - | PP7 - Peningkatan Ke tentraman, Ketertiban Umum dan peningkatan kualitas pelayanan publik bagi Masyarakat di Jawa Timur P.D.7 Penguatan Tata Kelola Pemerintahan dalam M eningkatkan Kualitas Pelayanan Publik dan stabilitas Keamanan, Ketertiban Pada Seluruh Elemen Masyarakat | - | 98 Unit | 485.828.804,00 | DINAS KEPENDUDUKAN DAN PENCATATAN SIPIL |

| NO | KODE | URUSAN / BIDANG URUSAN / PROGRAM / KEGIATAN / SUB KEGIATAN | INDIKATOR PROGRAM / KEGIATAN / SUB KEGIATAN | TARGET AKHIR PERIODE RENSTRA OPD | REALISASI CAPAIAN RENJA OPD TAHUN 2022 | PRAKIRAAN CAPAIAN TARGET RENJA OPD TAHUN 2023 | CAPAIAN KINERJA DAN KERANGKA PENDANAAN | | | | | | KELOMPOK SASARAN | PRAKIRAAN MAJU RENCANA TAHUN 2025 | | PERANGKAT DAERAH PENANGGUNG JAWAB |
|----|-----------------|---|--|--|---|---|--|---------------------|---|---|-----------|---|---------------------|--------------------------------------|---------------------|--|
| | | | | | | | TARGET 2024 | PAGU INDIKATIF (Rp) | LOKASI | SUMBER DANA | PRIORITAS | | | TARGET | PAGU INDIKATIF (Rp) | |
| | | | | | | | | | | | NASIONAL | DAERAH | | | | |
| 1 | 2 | 3 | 4 | 5 | 6 | 7 | 8 | 9 | 10 | 11 | 12 | 13 | 14 | 15 | 16 | 17 |
| | 2.12.01.2.08 | Penyediaan Jasa Penunjang Urusan Pemerintahan Daerah | <i>Persentase jasa penunjang yang tercukupi</i> | 100 % | | | 100 % | 0,00 | | | - | PP7 - Peningkatan Ke- tentraman, Ketertiban Umum dan peningkata- n kualitas pelayanan publik bagi Masyarakat di Jawa Timur P.D.7 Penguatan Tata Kelola Pemerintah dalam M- eningkatka- n Kualitas Pelayanan Publik dan stabilitas Keamanan, Ketertiban Pada Seluruh Elemen Masyarakat | - | 100 % | 495.545.412,00 | DINAS KEPENDUDUKAN DAN PENCATATAN SIPIL |
| | 2.12.01.2.08.01 | Penyediaan Jasa Surat Menyurat | | | | | | | | | | | | | | |
| | | | <i>Jumlah Laporan Penyediaan Jasa Surat Menyurat</i> | 8 Laporan | | | 98 Laporan | 0,00 | - Kab. Madiun, Semua Kecamatan, Semua Kel/Desa | DANA TRANSFER UMUM-DANA ALOKASI UMUM | - | PP7 - Peningkatan Ke- tentraman, Ketertiban Umum dan peningkata- n kualitas pelayanan publik bagi Masyarakat di Jawa Timur P.D.7 Penguatan Tata Kelola Pemerintah dalam M- eningkatka- n Kualitas Pelayanan Publik dan stabilitas Keamanan, Ketertiban Pada Seluruh Elemen Masyarakat | - | 98 Laporan | 3.927.000,00 | DINAS KEPENDUDUKAN DAN PENCATATAN SIPIL |
| | 2.12.01.2.08.02 | Penyediaan Jasa Komunikasi, Sumber Daya Air dan Listrik | | | | | | | | | | | | | | |

| NO | KODE | URUSAN / BIDANG URUSAN / PROGRAM / KEGIATAN / SUB KEGIATAN | INDIKATOR PROGRAM / KEGIATAN / SUB KEGIATAN | TARGET AKHIR PERIODE RENSTRA OPD | REALISASI CAPAIAN RENJA OPD TAHUN 2022 | PRAKIRAAN CAPAIAN TARGET RENJA OPD TAHUN 2023 | CAPAIAN KINERJA DAN KERANGKA PENDANAAN | | | | | | KELOMPOK SASARAN | PRAKIRAAN MAJU RENCANA TAHUN 2025 | | PERANGKAT DAERAH PENANGGUNG JAWAB |
|----|-----------------|---|---|--|---|---|--|---------------------|---|---|-----------|---|---------------------|--------------------------------------|---------------------|--|
| | | | | | | | TARGET 2024 | PAGU INDIKATIF (Rp) | LOKASI | SUMBER DANA | PRIORITAS | | | TARGET | PAGU INDIKATIF (Rp) | |
| | | | | | | | | | | | NASIONAL | DAERAH | | | | |
| 1 | 2 | 3 | 4 | 5 | 6 | 7 | 8 | 9 | 10 | 11 | 12 | 13 | 14 | 15 | 16 | 17 |
| | | | <i>Jumlah Laporan Penyediaan Jasa Komunikasi, Sumber Daya Air dan Listrik yang Disediakan</i> | 12 Laporan | | | 98 Laporan | 0,00 | - Kab. Madiun, Semua Kecamatan, Semua Kel/Desa | DANA TRANSFER UMUM-DANA ALOKASI UMUM | - | PP7 - Peningkatan Ke- tentraman, Ketertiban Umum dan peningkatan kualitas pelayanan publik bagi Masyarakat di Jawa Timur P.D.7 Penguatan Tata Kelola Pemerintah dalam M eningkatka n Kualitas Pelayanan Publik dan stabilitas Keamanan, Ketertiban Pada Seluruh Elemen Masyarakat | - | 98 Laporan | 115.211.200,00 | DINAS KEPENDUDUKAN DAN PENCATATAN SIPIL |
| | 2.12.01.2.08.03 | Penyediaan Jasa Peralatan dan Perlengkapan Kantor | | | | | | | | | | | | | | |
| | | | <i>Jumlah Laporan Penyediaan Jasa Peralatan dan Perlengkapan Kantor yang Disediakan</i> | | | | 98 Laporan | 0,00 | - Kab. Madiun, Semua Kecamatan, Semua Kel/Desa | DANA TRANSFER UMUM-DANA ALOKASI UMUM | - | PP7 - Peningkatan Ke- tentraman, Ketertiban Umum dan peningkatan kualitas pelayanan publik bagi Masyarakat di Jawa Timur P.D.7 Penguatan Tata Kelola Pemerintah dalam M eningkatka n Kualitas Pelayanan Publik dan stabilitas Keamanan, Ketertiban Pada Seluruh Elemen Masyarakat | - | 98 Laporan | 14.135.250,00 | DINAS KEPENDUDUKAN DAN PENCATATAN SIPIL |
| | 2.12.01.2.08.04 | Penyediaan Jasa Pelayanan Umum Kantor | | | | | | | | | | | | | | |

| NO | KODE | URUSAN / BIDANG URUSAN / PROGRAM / KEGIATAN / SUB KEGIATAN | INDIKATOR PROGRAM / KEGIATAN / SUB KEGIATAN | TARGET AKHIR PERIODE RENSTRA OPD | REALISASI CAPAIAN RENJA OPD TAHUN 2022 | PRAKIRAAN CAPAIAN TARGET RENJA OPD TAHUN 2023 | CAPAIAN KINERJA DAN KERANGKA PENDANAAN | | | | | | KELOMPOK SASARAN | PRAKIRAAN MAJU RENCANA TAHUN 2025 | | PERANGKAT DAERAH PENANGGUNG JAWAB |
|----|-----------------|---|---|--|---|---|--|---------------------|---|---|-----------|---|---------------------|--------------------------------------|---------------------|--|
| | | | | | | | TARGET 2024 | PAGU INDIKATIF (Rp) | LOKASI | SUMBER DANA | PRIORITAS | | | TARGET | PAGU INDIKATIF (Rp) | |
| | | | | | | | | | | | NASIONAL | DAERAH | | | | |
| 1 | 2 | 3 | 4 | 5 | 6 | 7 | 8 | 9 | 10 | 11 | 12 | 13 | 14 | 15 | 16 | 17 |
| | | | <i>Jumlah Laporan Penyediaan Jasa Pelayanan Umum Kantor yang Disediakan</i> | 12 Laporan | | | 98 Laporan | 0,00 | - Kab. Madiun, Semua Kecamatan, Semua Kel/Desa | PENDAPATAN ASLI DAERAH (PAD), DANA TRANSFER UMUM-DANA ALOKASI UMUM | - | PP7 - Peningkatan Ke- tentraman, Ketertiban Umum dan peningkatan kualitas pelayanan publik bagi Masyarakat di Jawa Timur P.D.7 Penguatan Tata Kelola Pemerintah dalam M eningkatka n Kualitas Pelayanan Publik dan stabilitas Keamanan, Ketertiban Pada Seluruh Elemen Masyarakat | - | 98 Laporan | 362.271.962,00 | DINAS KEPENDUDUKAN DAN PENCATATAN SIPIL |
| 2. | 2.12.02 | PROGRAM PENDAFTARAN PENDUDUK | <i>Persentase Penduduk Yang Memiliki Dokumen Kependudukan</i> | 99 % | | | 99 % | 1.176.963.875,00 | | | | | | 99 % | 1.176.963.875,00 | |
| | 2.12.02.2.01 | Pelayanan Pendaftaran Penduduk | <i>Jumlah kepemilikan dokumen kependudukan</i> | | | | 99 % | 1.176.963.875,00 | | | - | PP7 - Peningkatan Ke- tentraman, Ketertiban Umum dan peningkatan kualitas pelayanan publik bagi Masyarakat di Jawa Timur P.D.7 Penguatan Tata Kelola Pemerintah dalam M eningkatka n Kualitas Pelayanan Publik dan stabilitas Keamanan, Ketertiban Pada Seluruh Elemen Masyarakat | - | 99 % | 1.176.963.875,00 | DINAS KEPENDUDUKAN DAN PENCATATAN SIPIL |
| | 2.12.02.2.01.04 | Peningkatan Pelayanan Pendaftaran Penduduk | | | | | | | | | | | | | | |

| NO | KODE | URUSAN / BIDANG URUSAN / PROGRAM / KEGIATAN / SUB KEGIATAN | INDIKATOR PROGRAM / KEGIATAN / SUB KEGIATAN | TARGET AKHIR PERIODE RENSTRA OPD | REALISASI CAPAIAN RENJA OPD TAHUN 2022 | PRAKIRAAN CAPAIAN TARGET RENJA OPD TAHUN 2023 | CAPAIAN KINERJA DAN KERANGKA PENDANAAN | | | | | | KELOMPOK SASARAN | PRAKIRAAN MAJU RENCANA TAHUN 2025 | | PERANGKAT DAERAH PENANGGUNG JAWAB |
|----|-----------------|---|--|--|---|---|--|---------------------|--|--|-----------|--|---------------------|--------------------------------------|---------------------|---|
| | | | | | | | TARGET 2024 | PAGU INDIKATIF (Rp) | LOKASI | SUMBER DANA | PRIORITAS | | | TARGET | PAGU INDIKATIF (Rp) | |
| | | | | | | | | | | | NASIONAL | DAERAH | | | | |
| 1 | 2 | 3 | 4 | 5 | 6 | 7 | 8 | 9 | 10 | 11 | 12 | 13 | 14 | 15 | 16 | 17 |
| | | | <i>Jumlah Laporan Hasil Peningkatan Pelayanan Pendaftaran Penduduk</i> | 3500 Laporan | | | 3500 Laporan | 231.592.526,00 | - Kab. Madiun, Semua Kecamatan, Semua Kel/Desa | DANA TRANSFER UMUM-DANA BAGI HASIL, PENDAPATAN ASLI DAERAH (PAD) | - | PP7 - Peningkatan Ke tentraman, Ketertiban Umum dan peningkata n kualitas pelayanan publik bagi Masyarakat di Jawa Timur P.D.7 Penguatan Tata Kelola Pemerintah an dalam M eningkatka n Kualitas Pelayanan Publik dan stabilitas Keamanan, Ketertiban Pada Seluruh Elemen Masyarakat | - | 3500 Laporan | 231.592.526,00 | DINAS KEPENDUDUKAN DAN PENCATATAN SIPIL |
| | 2.12.02.2.01.07 | Penerbitan Dokumen Atas Hasil Pelaporan Peristiwa Kependudukan | | | | | | | | | | | | | | |
| | | | <i>Jumlah Laporan Penerbitan Dokumen Atas Hasil Pelaporan Peristiwa Kependudukan</i> | 99 Laporan | | | 99 Laporan | 945.371.349,00 | - Kab. Madiun, Semua Kecamatan, Semua Kel/Desa | DANA TRANSFER UMUM-DANA BAGI HASIL, PENDAPATAN ASLI DAERAH (PAD) | - | PP7 - Peningkatan Ke tentraman, Ketertiban Umum dan peningkata n kualitas pelayanan publik bagi Masyarakat di Jawa Timur P.D.7 Penguatan Tata Kelola Pemerintah an dalam M eningkatka n Kualitas Pelayanan Publik dan stabilitas Keamanan, Ketertiban Pada Seluruh Elemen Masyarakat | - | 99 Laporan | 945.371.349,00 | DINAS KEPENDUDUKAN DAN PENCATATAN SIPIL |
| 3. | 2.12.03 | PROGRAM PENCATATAN SIPIL | <i>Persentase Penduduk Yang Memiliki Dokumen Pencatatan Sipil Persentase Penduduk Yang Memiliki Dokumen Pencatatan Sipil</i> | 99 % | | | 100 persen 99 % | 0,00 | | | | | | 100 persen 99 % | 322.928.986,00 | |

| NO | KODE | URUSAN / BIDANG URUSAN / PROGRAM / KEGIATAN / SUB KEGIATAN | INDIKATOR PROGRAM / KEGIATAN / SUB KEGIATAN | TARGET AKHIR PERIODE RENSTRA OPD | REALISASI CAPAIAN RENJA OPD TAHUN 2022 | PRAKIRAAN CAPAIAN TARGET RENJA OPD TAHUN 2023 | CAPAIAN KINERJA DAN KERANGKA PENDANAAN | | | | | | KELOMPOK SASARAN | PRAKIRAAN MAJU RENCANA TAHUN 2025 | | PERANGKAT DAERAH PENANGGUNG JAWAB |
|----|-----------------|--|---|----------------------------------|--|---|--|-------------------------|--|------------------------------|-----------|---|------------------|-----------------------------------|-------------------------|---|
| | | | | | | | TARGET 2024 | PAGU INDIKATIF (Rp) | LOKASI | SUMBER DANA | PRIORITAS | | | TARGET | PAGU INDIKATIF (Rp) | |
| | | | | | | | | | | | NASIONAL | DAERAH | | | | |
| 1 | 2 | 3 | 4 | 5 | 6 | 7 | 8 | 9 | 10 | 11 | 12 | 13 | 14 | 15 | 16 | 17 |
| | 2.12.03.2.01 | Pelayanan Pencatatan Sipil | <i>Persentase Jumlah Penyelenggaraan Pencatatan Sipil yang dilaksanakan Presentase Pelayanan Pencatatan Sipil yang Dilaksanakan</i> | 0 % | | | 0 % 99 % | 0,00 | | | - | PP7 - Peningkatan Ketentraman, Ketertiban Umum dan peningkatan kualitas pelayanan publik bagi Masyarakat di Jawa Timur P.D.7 Penguatan Tata Kelola Pemerintahan dalam Meningkatkan Kualitas Pelayanan Publik dan stabilitas Keamanan, Ketertiban Pada Seluruh Elemen Masyarakat | - | 0 % 99 % | 322.928.986,00 | DINAS KEPENDUDUKAN DAN PENCATATAN SIPIL |
| | 2.12.03.2.01.02 | Peningkatan dalam Pelayanan Pencatatan Sipil | | | | | | | | | | | | | | |
| | | | <i>Jumlah Layanan Pencatatan Sipil yang Ditingkatkan</i> | 99 Layanan | | | 98 Layanan | 0,00 | - Kab. Madiun, Semua Kecamatan, Semua Kel/Desa | PENDAPATAN ASLI DAERAH (PAD) | - | PP7 - Peningkatan Ketentraman, Ketertiban Umum dan peningkatan kualitas pelayanan publik bagi Masyarakat di Jawa Timur P.D.7 Penguatan Tata Kelola Pemerintahan dalam Meningkatkan Kualitas Pelayanan Publik dan stabilitas Keamanan, Ketertiban Pada Seluruh Elemen Masyarakat | - | 98 Layanan | 322.928.986,00 | DINAS KEPENDUDUKAN DAN PENCATATAN SIPIL |
| | | | J U M L A H | | | | | 5.444.549.356,00 | | | | | | | 6.925.813.391,00 | |

**RENCANA KERJA ORGANISASI PERANGKAT DAERAH (RENJA OPD)
DINAS PEMBERDAYAAN MASYARAKAT DAN DESA KAB. MADIUN
TAHUN 2024**

| NO | KODE | URUSAN / BIDANG URUSAN / PROGRAM / KEGIATAN / SUB KEGIATAN | INDIKATOR PROGRAM / KEGIATAN / SUB KEGIATAN | TARGET AKHIR PERIODE RENSTRA OPD | REALISASI CAPAIAN RENJA OPD TAHUN 2022 | PRAKIRAAN CAPAIAN TARGET RENJA OPD TAHUN 2023 | CAPAIAN KINERJA DAN KERANGKA PENDANAAN | | | | | | KELOMPOK SASARAN | PRAKIRAAN MAJU RENCANA TAHUN 2025 | | PERANGKAT DAERAH PENANGGUNG JAWAB |
|----|-----------------|--|---|--|---|---|--|--------------------------|---|---|-----------|---|---------------------|--|-------------------------|---|
| | | | | | | | TARGET 2024 | PAGU INDIKATIF (Rp) | LOKASI | SUMBER DANA | PRIORITAS | | | TARGET | PAGU INDIKATIF (Rp) | |
| | | | | | | | | | | | NASIONAL | DAERAH | | | | |
| 1 | 2 | 3 | 4 | 5 | 6 | 7 | 8 | 9 | 10 | 11 | 12 | 13 | 14 | 15 | 16 | 17 |
| | | DINAS PEMBERDAYAAN MASYARAKAT DAN DESA | | | | | | 12.205.098.807,00 | | | | | | | 8.870.327.085,00 | |
| | 2 | URUSAN PEMERINTAHAN WAJIB YANG TIDAK BERKAITAN DENGAN PELAYANAN DASAR | | | | | | 12.205.098.807,00 | | | | | | | 8.870.327.085,00 | |
| | 2.13 | URUSAN PEMERINTAHAN BIDANG PEMBERDAYAAN MASYARAKAT DAN DESA | | | | | | 12.205.098.807,00 | | | | | | | 8.870.327.085,00 | |
| 1. | 2.13.01 | PROGRAM PENUNJANG URUSAN PEMERINTAHAN DAERAH KABUPATEN/KOTA | <i>Nilai Pengawasan Kearsipan Internal Nilai SAKIP Perangkat Daerah Persentase Kepuasan ASN terhadap pelayanan sekretariat PD</i> | 83 nilai | | | 40 nilai 82,45 nilai 78,13 persen | 6.024.059.372,00 | | | | | | 40 nilai 82,45 nilai 78,13 persen | 2.660.159.140,00 | |
| | 2.13.01.2.01 | Perencanaan, Pengggaran, dan Evaluasi Kinerja Perangkat Daerah | <i>Persentase Dokumen perencanaan, penganggaran dan evaluasi kinerja yang disusun sesuai peraturan yang berlaku</i> | 100 Persen | | | 100 Persen | 210.643.706,00 | | | - | - | - | 100 Persen | 221.176.000,00 | DINAS PEMBERDAYAAN MASYARAKAT DAN DESA |
| | 2.13.01.2.01.01 | Penyusunan Dokumen Perencanaan Perangkat Daerah | | | | | | | | | | | | | | |
| | | | <i>Jumlah Dokumen Perencanaan Perangkat Daerah</i> | | | | 8 Dokumen | 30.725.525,00 | - Kab. Madiun, Semua Kecamatan, Semua Kel/Desa | DANA TRANSFER UMUM-DANA ALOKASI UMUM | - | - | - | 8 Dokumen | 32.261.900,00 | DINAS PEMBERDAYAAN MASYARAKAT DAN DESA |
| | 2.13.01.2.01.07 | Evaluasi Kinerja Perangkat Daerah | | | | | | | | | | | | | | |
| | | | <i>Jumlah Laporan Evaluasi Kinerja Perangkat Daerah</i> | 33 Laporan | | | 11 Laporan | 179.918.181,00 | - | DANA TRANSFER UMUM-DANA ALOKASI UMUM | - | P.D.4 Penguatan Kepedulian Sosial dan Pelestarian Nilai Budaya Lokal | - | 11 Laporan | 188.914.100,00 | DINAS PEMBERDAYAAN MASYARAKAT DAN DESA |
| | 2.13.01.2.02 | Administrasi Keuangan Perangkat Daerah | <i>Persentase dokumen administrasi keuangan perangkat daerah yang terpenuhi</i> | 100 Persen | | | 100 Persen | 3.598.427.627,00 | | | - | P.D.4 Penguatan Kepedulian Sosial dan Pelestarian Nilai Budaya Lokal | - | 100 Persen | 359.427.627,00 | DINAS PEMBERDAYAAN MASYARAKAT DAN DESA |
| | 2.13.01.2.02.01 | Penyediaan Gaji dan Tunjangan ASN | | | | | | | | | | | | | | |
| | | | <i>Jumlah Orang yang Menerima Gaji dan Tunjangan ASN</i> | 35 Orang/bulan | | | 32 Orang/bulan | 3.598.427.627,00 | - Kab. Madiun, Semua Kecamatan, Semua Kel/Desa | DANA TRANSFER UMUM-DANA ALOKASI UMUM | - | P.D.4 Penguatan Kepedulian Sosial dan Pelestarian Nilai Budaya Lokal | - | 32 Orang/bulan | 359.427.627,00 | DINAS PEMBERDAYAAN MASYARAKAT DAN DESA |

| NO | KODE | URUSAN / BIDANG URUSAN / PROGRAM / KEGIATAN / SUB KEGIATAN | INDIKATOR PROGRAM / KEGIATAN / SUB KEGIATAN | TARGET AKHIR PERIODE RENSTRA OPD | REALISASI CAPAIAN RENJA OPD TAHUN 2022 | PRAKIRAAN CAPAIAN TARGET RENJA OPD TAHUN 2023 | CAPAIAN KINERJA DAN KERANGKA PENDANAAN | | | | | | KELOMPOK SASARAN | PRAKIRAAN MAJU RENCANA TAHUN 2025 | | PERANGKAT DAERAH PENANGGUNG JAWAB |
|----|-----------------|--|---|----------------------------------|--|---|--|---------------------|--|--------------------------------------|-----------|--|------------------|-----------------------------------|---------------------|--|
| | | | | | | | TARGET 2024 | PAGU INDIKATIF (Rp) | LOKASI | SUMBER DANA | PRIORITAS | | | TARGET | PAGU INDIKATIF (Rp) | |
| | | | | | | | | | | | NASIONAL | DAERAH | | | | |
| 1 | 2 | 3 | 4 | 5 | 6 | 7 | 8 | 9 | 10 | 11 | 12 | 13 | 14 | 15 | 16 | 17 |
| | 2.13.01.2.06 | Administrasi Umum Perangkat Daerah | <i>Persentase Administrasi Umum Perangkat Daerah yang dilaksanakan Persentase Arsip Aktif yang dibuatkan daftar arsip</i> | 100 Persen | | | 100 Persen 93,75 Persen | 1.132.951.965,00 | | | - | - | - | 100 Persen 93,75 Persen | 943.408.000,00 | DINAS PEMBERDAYAAN MASYARAKAT DAN DESA |
| | 2.13.01.2.06.01 | Penyediaan Komponen Instalasi Listrik/Penerangan Bangunan Kantor | | | | | | | | | | | | | | |
| | | | <i>Jumlah Paket Komponen Instalasi Listrik/Penerangan Bangunan Kantor yang Disediakan</i> | 1 Paket | | | 12 Paket | 10.140.599,00 | - Kab. Madiun, Semua Kecamatan, Semua Kel/Desa | DANA TRANSFER UMUM-DANA ALOKASI UMUM | - | - | - | 12 Paket | 10.652.800,00 | DINAS PEMBERDAYAAN MASYARAKAT DAN DESA |
| | 2.13.01.2.06.02 | Penyediaan Peralatan dan Perlengkapan Kantor | | | | | | | | | | | | | | |
| | | | <i>Jumlah Paket Peralatan dan Perlengkapan Kantor yang Disediakan</i> | 6 Paket | | | 1 Paket | 57.680.754,00 | - Kab. Madiun, Semua Kecamatan, Semua Kel/Desa | DANA TRANSFER UMUM-DANA ALOKASI UMUM | - | P.D.4 Penguatan Kepedulian Sosial dan Pelestarian Nilai Budaya Lokal | - | 1 Paket | 61.821.600,00 | DINAS PEMBERDAYAAN MASYARAKAT DAN DESA |
| | 2.13.01.2.06.03 | Penyediaan Peralatan Rumah Tangga | | | | | | | | | | | | | | |
| | | | <i>Jumlah Paket Peralatan Rumah Tangga yang Disediakan</i> | 1 Paket | | | 1 Paket | 10.524.745,00 | - Kab. Madiun, Semua Kecamatan, Semua Kel/Desa | DANA TRANSFER UMUM-DANA ALOKASI UMUM | - | - | - | 1 Paket | 11.078.800,00 | DINAS PEMBERDAYAAN MASYARAKAT DAN DESA |
| | 2.13.01.2.06.04 | Penyediaan Bahan Logistik Kantor | | | | | | | | | | | | | | |
| | | | <i>Jumlah Paket Bahan Logistik Kantor yang Disediakan</i> | 5 Paket | | | 3 Paket | 263.434.786,00 | - Kab. Madiun, Semua Kecamatan, Semua Kel/Desa | DANA TRANSFER UMUM-DANA ALOKASI UMUM | - | P.D.4 Penguatan Kepedulian Sosial dan Pelestarian Nilai Budaya Lokal | - | 3 Paket | 265.129.200,00 | DINAS PEMBERDAYAAN MASYARAKAT DAN DESA |
| | 2.13.01.2.06.05 | Penyediaan Barang Cetak dan Penggandaan | | | | | | | | | | | | | | |
| | | | <i>Jumlah Paket Barang Cetak dan Penggandaan yang Disediakan</i> | 1 Paket | | | 2 Paket | 54.898.381,00 | - Kab. Madiun, Semua Kecamatan, Semua Kel/Desa | DANA TRANSFER UMUM-DANA ALOKASI UMUM | - | - | - | 2 Paket | 57.645.100,00 | DINAS PEMBERDAYAAN MASYARAKAT DAN DESA |
| | 2.13.01.2.06.06 | Penyediaan Bahan Bacaan dan Peraturan Perundang-undangan | | | | | | | | | | | | | | |
| | | | <i>Jumlah Dokumen Bahan Bacaan dan Peraturan Perundang-Undangan yang Disediakan</i> | 12 Dokumen | | | 720 Dokumen | 5.940.000,00 | - Kab. Madiun, Semua Kecamatan, Semua Kel/Desa | DANA TRANSFER UMUM-DANA ALOKASI UMUM | - | - | - | 720 Dokumen | 6.237.000,00 | DINAS PEMBERDAYAAN MASYARAKAT DAN DESA |
| | 2.13.01.2.06.09 | Penyelenggaraan Rapat Koordinasi dan Konsultasi SKPD | | | | | | | | | | | | | | |
| | | | <i>Jumlah Laporan Penyelenggaraan Rapat Koordinasi dan Konsultasi SKPD</i> | 100 Laporan | | | 12 Laporan | 488.556.000,00 | - Kab. Madiun, Semua Kecamatan, Semua Kel/Desa | DANA TRANSFER UMUM-DANA ALOKASI UMUM | - | - | - | 12 Laporan | 434.477.900,00 | DINAS PEMBERDAYAAN MASYARAKAT DAN DESA |

| NO | KODE | URUSAN / BIDANG URUSAN / PROGRAM / KEGIATAN / SUB KEGIATAN | INDIKATOR PROGRAM / KEGIATAN / SUB KEGIATAN | TARGET AKHIR PERIODE RENSTRA OPD | REALISASI CAPAIAN RENJA OPD TAHUN 2022 | PRAKIRAAN CAPAIAN TARGET RENJA OPD TAHUN 2023 | CAPAIAN KINERJA DAN KERANGKA PENDANAAN | | | | | | KELOMPOK SASARAN | PRAKIRAAN MAJU RENCANA TAHUN 2025 | | PERANGKAT DAERAH PENANGGUNG JAWAB |
|----|-----------------|---|---|----------------------------------|--|---|--|---------------------|--|--------------------------------------|-----------|--------|------------------|-----------------------------------|---------------------|--|
| | | | | | | | TARGET 2024 | PAGU INDIKATIF (Rp) | LOKASI | SUMBER DANA | PRIORITAS | | | TARGET | PAGU INDIKATIF (Rp) | |
| | | | | | | | | | | | NASIONAL | DAERAH | | | | |
| 1 | 2 | 3 | 4 | 5 | 6 | 7 | 8 | 9 | 10 | 11 | 12 | 13 | 14 | 15 | 16 | 17 |
| | 2.13.01.2.06.10 | Penatausahaan Arsip Dinamis pada SKPD | | | | | | | | | | | | | | |
| | | | <i>Jumlah Dokumen Penatausahaan Arsip Dinamis pada SKPD</i> | 10 Dokumen | | | 150 Dokumen | 241.776.700,00 | - Kab. Madiun, Semua Kecamatan, Semua Kel/Desa | DANA TRANSFER UMUM-DANA ALOKASI UMUM | - | - | - | 150 Dokumen | 96.365.600,00 | DINAS PEMBERDAYAAN MASYARAKAT DAN DESA |
| | 2.13.01.2.08 | Penyediaan Jasa Penunjang Urusan Pemerintahan Daerah | <i>Persentase Jasa Penunjang Urusan Pemerintah Daerah yang disediakan</i> | 100 Persen | | | 100 Persen | 813.937.115,00 | | | - | - | - | 100 Persen | 854.603.045,00 | DINAS PEMBERDAYAAN MASYARAKAT DAN DESA |
| | 2.13.01.2.08.02 | Penyediaan Jasa Komunikasi, Sumber Daya Air dan Listrik | | | | | | | | | | | | | | |
| | | | <i>Jumlah Laporan Penyediaan Jasa Komunikasi, Sumber Daya Air dan Listrik yang Disediakan</i> | 12 Laporan | | | 36 Laporan | 186.971.500,00 | - Kab. Madiun, Semua Kecamatan, Semua Kel/Desa | DANA TRANSFER UMUM-DANA ALOKASI UMUM | - | - | - | 36 Laporan | 196.323.645,00 | DINAS PEMBERDAYAAN MASYARAKAT DAN DESA |
| | 2.13.01.2.08.04 | Penyediaan Jasa Pelayanan Umum Kantor | | | | | | | | | | | | | | |
| | | | <i>Jumlah Laporan Penyediaan Jasa Pelayanan Umum Kantor yang Disediakan</i> | 12 Laporan | | | 4 Laporan | 626.965.615,00 | - Kab. Madiun, Semua Kecamatan, Semua Kel/Desa | DANA TRANSFER UMUM-DANA ALOKASI UMUM | - | - | - | 4 Laporan | 658.279.400,00 | DINAS PEMBERDAYAAN MASYARAKAT DAN DESA |
| | 2.13.01.2.09 | Pemeliharaan Barang Milik Daerah Penunjang Urusan Pemerintahan Daerah | <i>Persentase Barang Milik Daerah Penunjang Urusan Pemerintahan Daerah yang dipelihara</i> | 100 Persen | | | 100 Persen | 268.098.959,00 | | | - | - | - | 100 Persen | 281.544.468,00 | DINAS PEMBERDAYAAN MASYARAKAT DAN DESA |
| | 2.13.01.2.09.01 | Penyediaan Jasa Pemeliharaan, Biaya Pemeliharaan, dan Pajak Kendaraan Perorangan Dinas atau Kendaraan Dinas Jabatan | | | | | | | | | | | | | | |
| | | | <i>Jumlah Kendaraan Perorangan Dinas atau Kendaraan Dinas Jabatan yang Dipelihara dan dibayarkan pajaknya</i> | 18 Unit | | | 18 Unit | 173.973.380,00 | - Kab. Madiun, Semua Kecamatan, Semua Kel/Desa | DANA TRANSFER UMUM-DANA ALOKASI UMUM | - | - | - | 18 Unit | 182.673.618,00 | DINAS PEMBERDAYAAN MASYARAKAT DAN DESA |
| | 2.13.01.2.09.05 | Pemeliharaan Mebel | | | | | | | | | | | | | | |
| | | | <i>Jumlah Mebel yang Dipelihara</i> | 35 Unit | | | 10 Unit | 6.271.500,00 | - Kab. Madiun, Semua Kecamatan, Semua Kel/Desa | DANA TRANSFER UMUM-DANA ALOKASI UMUM | - | - | - | 10 Unit | 6.585.075,00 | DINAS PEMBERDAYAAN MASYARAKAT DAN DESA |
| | 2.13.01.2.09.06 | Pemeliharaan Peralatan dan Mesin Lainnya | | | | | | | | | | | | | | |
| | | | <i>Jumlah Peralatan dan Mesin Lainnya yang Dipelihara</i> | 10 Unit | | | 20 Unit | 46.114.664,00 | - Kab. Madiun, Semua Kecamatan, Semua Kel/Desa | DANA TRANSFER UMUM-DANA ALOKASI UMUM | - | - | - | 20 Unit | 48.431.325,00 | DINAS PEMBERDAYAAN MASYARAKAT DAN DESA |
| | 2.13.01.2.09.09 | Pemeliharaan/Rehabilitasi Gedung Kantor dan Bangunan Lainnya | | | | | | | | | | | | | | |
| | | | <i>Jumlah Gedung Kantor dan Bangunan Lainnya yang Dipelihara/Direhabilitasi</i> | 1 Unit | | | 2 Unit | 41.739.415,00 | - Kab. Madiun, Semua Kecamatan, Semua Kel/Desa | DANA TRANSFER UMUM-DANA ALOKASI UMUM | - | - | - | 2 Unit | 43.854.450,00 | DINAS PEMBERDAYAAN MASYARAKAT DAN DESA |
| 2. | 2.13.02 | PROGRAM PENATAAN DESA | <i>Persentase desa yang telah menyelenggarakan penataan desa dengan baik</i> | 100 persen | | | 100 persen | 371.682.100,00 | | | | | | 100 persen | 204.518.520,00 | |

| NO | KODE | URUSAN / BIDANG URUSAN / PROGRAM / KEGIATAN / SUB KEGIATAN | INDIKATOR PROGRAM / KEGIATAN / SUB KEGIATAN | TARGET AKHIR PERIODE RENSTRA OPD | REALISASI CAPAIAN RENJA OPD TAHUN 2022 | PRAKIRAAN CAPAIAN TARGET RENJA OPD TAHUN 2023 | CAPAIAN KINERJA DAN KERANGKA PENDANAAN | | | | | | KELOMPOK SASARAN | PRAKIRAAN MAJU RENCANA TAHUN 2025 | | PERANGKAT DAERAH PENANGGUNG JAWAB |
|----|-----------------|--|---|----------------------------------|--|---|--|-----------------------|--|--------------------------------------|-----------|--|------------------|-----------------------------------|-----------------------|--|
| | | | | | | | TARGET 2024 | PAGU INDIKATIF (Rp) | LOKASI | SUMBER DANA | PRIORITAS | | | TARGET | PAGU INDIKATIF (Rp) | |
| | | | | | | | | | | | NASIONAL | DAERAH | | | | |
| 1 | 2 | 3 | 4 | 5 | 6 | 7 | 8 | 9 | 10 | 11 | 12 | 13 | 14 | 15 | 16 | 17 |
| | 2.13.02.2.01 | Penyelenggaraan Penataan Desa | <i>Persentase desa yang terfasilitasi penyelenggaraan penataan Desa</i> | 100 persen | | | 100 persen | 371.682.100,00 | | | - | PP3 - Peningkatan Kualitas Pendidikan, Kesehatan, Produktivitas dan Daya Saing Ketenagakerjaan serta Pengentasan Kemiskinan P.D.4 Penguatan Kepedulian Sosial dan Pelestarian Nilai Budaya Lokal | - | 100 persen | 204.518.520,00 | DINAS PEMBERDAYAAN MASYARAKAT DAN DESA |
| | 2.13.02.2.01.03 | Fasilitasi Penataan Kewenangan Desa | | | | | | | | | | | | | | |
| | | | <i>Jumlah Desa yang Terfasilitasi Penataan Kewenangannya</i> | 198 Desa | | | 198 Desa | 21.682.100,00 | - Kab. Madiun, Semua Kecamatan, Semua Kel/Desa | DANA TRANSFER UMUM-DANA ALOKASI UMUM | - | PP3 - Peningkatan Kualitas Pendidikan, Kesehatan, Produktivitas dan Daya Saing Ketenagakerjaan serta Pengentasan Kemiskinan P.D.4 Penguatan Kepedulian Sosial dan Pelestarian Nilai Budaya Lokal | - | 198 Desa | 26.018.520,00 | DINAS PEMBERDAYAAN MASYARAKAT DAN DESA |
| | 2.13.02.2.01.06 | Fasilitasi Sarana dan Prasarana Desa | | | | | | | | | | | | | | |
| | | | <i>Jumlah Sarana dan Prasarana Desa yang terfasilitasi</i> | 3 Unit | | | 1 Unit | 350.000.000,00 | - Kab. Madiun, Balerejo, Semua Kel/Desa | DANA TRANSFER UMUM-DANA ALOKASI UMUM | - | P.D.4 Penguatan Kepedulian Sosial dan Pelestarian Nilai Budaya Lokal | - | 1 Unit | 178.500.000,00 | DINAS PEMBERDAYAAN MASYARAKAT DAN DESA |
| 3. | 2.13.03 | PROGRAM PENINGKATAN KERJA SAMA DESA | <i>Persentase Kerjasama Desa yang berjalan dengan baik</i> | 100 persen | | | 100 persen | 423.819.100,00 | | | | | | 100 persen | 435.445.500,00 | |
| | 2.13.03.2.01 | Fasilitasi Kerja Sama antar Desa | <i>Persentase Desa yang terfasilitasi kerjasama desa</i> | 100 persen | | | 92,9 persen | 423.819.100,00 | | | - | - | - | 92,9 persen | 435.445.500,00 | DINAS PEMBERDAYAAN MASYARAKAT DAN DESA |
| | 2.13.03.2.01.01 | Fasilitasi Kerja Sama Antar Desa dalam Kabupaten/Kota | | | | | | | | | | | | | | |

| NO | KODE | URUSAN / BIDANG URUSAN / PROGRAM / KEGIATAN / SUB KEGIATAN | INDIKATOR PROGRAM / KEGIATAN / SUB KEGIATAN | TARGET AKHIR PERIODE RENSTRA OPD | REALISASI CAPAIAN RENJA OPD TAHUN 2022 | PRAKIRAAN CAPAIAN TARGET RENJA OPD TAHUN 2023 | CAPAIAN KINERJA DAN KERANGKA PENDANAAN | | | | | | KELOMPOK SASARAN | PRAKIRAAN MAJU RENCANA TAHUN 2025 | | PERANGKAT DAERAH PENANGGUNG JAWAB |
|----|-----------------|---|--|----------------------------------|--|---|--|---------------------|--|--------------------------------------|-----------|--------|------------------|-----------------------------------|---------------------|--|
| | | | | | | | TARGET 2024 | PAGU INDIKATIF (Rp) | LOKASI | SUMBER DANA | PRIORITAS | | | TARGET | PAGU INDIKATIF (Rp) | |
| | | | | | | | | | | | NASIONAL | DAERAH | | | | |
| 1 | 2 | 3 | 4 | 5 | 6 | 7 | 8 | 9 | 10 | 11 | 12 | 13 | 14 | 15 | 16 | 17 |
| | | | Jumlah Dokumen Kerja Sama Antar Desa dalam Kabupaten/Kota | 14 Dokumen | | | 14 Dokumen | 105.000.000,00 | - Kab. Madiun, Semua Kecamatan, Semua Kel/Desa | DANA TRANSFER UMUM-DANA ALOKASI UMUM | - | - | - | 14 Dokumen | 110.250.000,00 | DINAS PEMBERDAYAAN MASYARAKAT DAN DESA |
| | 2.13.03.2.01.03 | Fasilitasi Pembangunan Kawasan Perdesaan | | | | | | | | | | | | | | |
| | | | Jumlah Dokumen Hasil Fasilitasi Pembangunan Kawasan Perdesaan | 3 Dokumen | | | 1 Dokumen | 318.819.100,00 | - Kab. Madiun, Semua Kecamatan, Semua Kel/Desa | DANA TRANSFER UMUM-DANA ALOKASI UMUM | - | - | - | 1 Dokumen | 325.195.500,00 | DINAS PEMBERDAYAAN MASYARAKAT DAN DESA |
| 4. | 2.13.04 | PROGRAM ADMINISTRASI PEMERINTAHAN DESA | Persentase Desa dengan kualitas perencanaan pembangunan yang baik Persentase Desa dengan penyelenggaraan pemerintahan desa yang tertib | 83,33 persen | | | 73,23 persen 85,86 persen | 3.322.059.842,00 | | | | | | 73,23 persen 85,86 persen | 3.690.832.800,00 | |
| | 2.13.04.2.01 | Pembinaan dan Pengawasan Penyelenggaraan Administrasi Pemerintahan Desa | Persentase Desa dengan perencanaan pembangunan tepat waktu Persentase Desa yang dibina dalam penyelenggaraan administrasi Pemerintahan Desa | 100 persen | | | 100 persen 100 persen | 3.322.059.842,00 | | | - | - | - | 100 persen 100 persen | 3.690.832.800,00 | DINAS PEMBERDAYAAN MASYARAKAT DAN DESA |
| | 2.13.04.2.01.01 | Fasilitasi Penyelenggaraan Administrasi Pemerintahan Desa | | | | | | | | | | | | | | |
| | | | Jumlah Dokumen Penyelenggaraan Administrasi Pemerintahan Desa | 3 Dokumen | | | 1 Dokumen | 23.571.850,00 | - Kab. Madiun, Semua Kecamatan, Semua Kel/Desa | DANA TRANSFER UMUM-DANA ALOKASI UMUM | - | - | - | 1 Dokumen | 24.750.400,00 | DINAS PEMBERDAYAAN MASYARAKAT DAN DESA |
| | 2.13.04.2.01.03 | Fasilitasi Penyusunan Perencanaan Pembangunan Desa | | | | | | | | | | | | | | |
| | | | Jumlah Dokumen Hasil Fasilitasi Penyusunan Perencanaan Pembangunan Desa | 3 Dokumen | | | 1 Dokumen | 223.485.456,00 | - Kab. Madiun, Semua Kecamatan, Semua Kel/Desa | DANA TRANSFER UMUM-DANA ALOKASI UMUM | - | - | - | 1 Dokumen | 234.659.700,00 | DINAS PEMBERDAYAAN MASYARAKAT DAN DESA |
| | 2.13.04.2.01.04 | Fasilitasi Pengelolaan Keuangan Desa | | | | | | | | | | | | | | |
| | | | Jumlah Dokumen Hasil Fasilitasi Pengelolaan Keuangan Desa | 3 Dokumen | | | 1 Dokumen | 365.796.640,00 | - Kab. Madiun, Semua Kecamatan, Semua Kel/Desa | DANA TRANSFER UMUM-DANA ALOKASI UMUM | - | - | - | 1 Dokumen | 384.086.500,00 | DINAS PEMBERDAYAAN MASYARAKAT DAN DESA |
| | 2.13.04.2.01.05 | Pembinaan Peningkatan Kapasitas Aparatur Pemerintah Desa | | | | | | | | | | | | | | |
| | | | Jumlah Aparatur Pemerintah Desa yang Mengikuti Pembinaan Peningkatan Kapasitas | 594 Orang | | | 198 Orang | 59.813.425,00 | - Kab. Madiun, Semua Kecamatan, Semua Kel/Desa | DANA TRANSFER UMUM-DANA ALOKASI UMUM | - | - | - | 198 Orang | 62.804.100,00 | DINAS PEMBERDAYAAN MASYARAKAT DAN DESA |
| | 2.13.04.2.01.09 | Penyelenggaraan Pemilihan, Pengangkatan dan Pemberhentian Kepala Desa | | | | | | | | | | | | | | |
| | | | Jumlah Laporan Hasil Penyelenggaraan Pemilihan, Pengangkatan dan Pemberhentian Kepala Desa | 3 Laporan | | | 1 Laporan | 26.437.525,00 | - Kab. Madiun, Semua Kecamatan, Semua Kel/Desa | DANA TRANSFER UMUM-DANA ALOKASI UMUM | - | - | - | 1 Laporan | 290.812.775,00 | DINAS PEMBERDAYAAN MASYARAKAT DAN DESA |
| | 2.13.04.2.01.11 | Fasilitasi Penyusunan Profil Desa | | | | | | | | | | | | | | |

| NO | KODE | URUSAN / BIDANG URUSAN / PROGRAM / KEGIATAN / SUB KEGIATAN | INDIKATOR PROGRAM / KEGIATAN / SUB KEGIATAN | TARGET AKHIR PERIODE RENSTRA OPD | REALISASI CAPAIAN RENJA OPD TAHUN 2022 | PRAKIRAAN CAPAIAN TARGET RENJA OPD TAHUN 2023 | CAPAIAN KINERJA DAN KERANGKA PENDANAAN | | | | | KELOMPOK SASARAN | PRAKIRAAN MAJU RENCANA TAHUN 2025 | | PERANGKAT DAERAH PENANGGUNG JAWAB | |
|----|-----------------|--|---|----------------------------------|--|---|---|-------------------------|--|--------------------------------------|-----------|------------------|-----------------------------------|---|-----------------------------------|--|
| | | | | | | | TARGET 2024 | PAGU INDIKATIF (Rp) | LOKASI | SUMBER DANA | PRIORITAS | | TARGET | PAGU INDIKATIF (Rp) | | |
| | | | | | | | | | | | NASIONAL | | | | | DAERAH |
| 1 | 2 | 3 | 4 | 5 | 6 | 7 | 8 | 9 | 10 | 11 | 12 | 13 | 14 | 15 | 16 | 17 |
| | | | <i>Jumlah Dokumen Profil Desa yang tersusun</i> | 3 Dokumen | | | 1 Dokumen | 41.122.290,00 | - Kab. Madiun, Semua Kecamatan, Semua Kel/Desa | DANA TRANSFER UMUM-DANA ALOKASI UMUM | - | - | - | 1 Dokumen | 43.178.400,00 | DINAS PEMBERDAYAAN MASYARAKAT DAN DESA |
| | 2.13.04.2.01.12 | Fasilitasi Manajemen Pemerintahan Desa | | | | | | | | | | | | | | |
| | | | <i>Jumlah Dokumen Hasil Fasilitasi Manajemen Pemerintahan Desa</i> | 12 Dokumen | | | 3 Dokumen | 2.346.111.300,00 | - Kab. Madiun, Semua Kecamatan, Semua Kel/Desa | DANA TRANSFER UMUM-DANA ALOKASI UMUM | - | - | - | 3 Dokumen | 2.393.033.525,00 | DINAS PEMBERDAYAAN MASYARAKAT DAN DESA |
| | 2.13.04.2.01.13 | Fasilitasi Pengelolaan Aset Desa | | | | | | | | | | | | | | |
| | | | <i>Jumlah Dokumen Hasil Fasilitasi Pengelolaan Aset Desa</i> | 3 Dokumen | | | 1 Dokumen | 71.690.000,00 | - Kab. Madiun, Semua Kecamatan, Semua Kel/Desa | DANA TRANSFER UMUM-DANA ALOKASI UMUM | - | - | - | 1 Dokumen | 75.274.500,00 | DINAS PEMBERDAYAAN MASYARAKAT DAN DESA |
| | 2.13.04.2.01.14 | Pembinaan Peningkatan Kapasitas Anggota BPD | | | | | | | | | | | | | | |
| | | | <i>Jumlah Anggota BPD yang Mengikuti Pembinaan Peningkatan Kapasitas</i> | 198 Orang | | | 198 Orang | 14.330.100,00 | - Kab. Madiun, Semua Kecamatan, Semua Kel/Desa | DANA TRANSFER UMUM-DANA ALOKASI UMUM | - | - | - | 198 Orang | 25.046.600,00 | DINAS PEMBERDAYAAN MASYARAKAT DAN DESA |
| | 2.13.04.2.01.15 | Fasilitasi Penetapan dan Penegasan Batas Desa | | | | | | | | | | | | | | |
| | | | <i>Jumlah Desa yang Difasilitasi dalam Penetapan Dan Penegasan Batas Desa</i> | 11 Desa | | | 11 Desa | 35.000.000,00 | - Kab. Madiun, Semua Kecamatan, Semua Kel/Desa | DANA TRANSFER UMUM-DANA ALOKASI UMUM | - | - | - | 11 Desa | 36.750.000,00 | DINAS PEMBERDAYAAN MASYARAKAT DAN DESA |
| | 2.13.04.2.01.18 | Fasilitasi Evaluasi Perkembangan Desa serta Lomba Desa dan Kelurahan | | | | | | | | | | | | | | |
| | | | <i>Jumlah Dokumen Hasil Evaluasi Perkembangan Desa serta Lomba Desa dan Kelurahan</i> | 3 Dokumen | | | 1 Dokumen | 114.701.256,00 | - Kab. Madiun, Semua Kecamatan, Semua Kel/Desa | DANA TRANSFER UMUM-DANA ALOKASI UMUM | - | - | - | 1 Dokumen | 120.436.300,00 | DINAS PEMBERDAYAAN MASYARAKAT DAN DESA |
| 5. | 2.13.05 | PROGRAM PEMBERDAYAAN LEMBAGA KEMASYARAKATAN, LEMBAGA ADAT DAN MASYARAKAT HUKUM ADAT | Persentase BUMDesa Maju Persentase BUMDesa Maju Persentase Lembaga Ekonomi yang berkembang Persentase Lembaga Kemasyarakatan Desa/Kelurahan yang aktif Persentase Lembaga Kemasyarakatan Desa/Kelurahan yang aktif | 77,95 persen | | | 53,03 persen 56,57 persen 41,10 persen 72,36 persen 72,43 persen | 2.063.478.393,00 | | | | | | 53,03 persen 56,57 persen 41,10 persen 72,36 persen 72,43 persen | 1.879.371.125,00 | |
| | 2.13.05.2.01 | Pemberdayaan Lembaga Kemasyarakatan yang Bergerak di Bidang Pemberdayaan Desa dan Lembaga Adat Tingkat Daerah Kabupaten/Kota serta Pemberdayaan Masyarakat Hukum Adat yang Masyarakat Pelakunya Hukum Adat yang Sama dalam Daerah Kabupaten/Kota | <i>Jumlah Lembaga Ekonomi Desa yang dibina Jumlah lembaga kemasyarakatan desa/kelurahan yang dibina untuk pemberdayaan</i> | 359 lembaga | | | 320 lembaga 1563 lembaga | 2.063.478.393,00 | | | - | - | - | 320 lembaga 1563 lembaga | 1.879.371.125,00 | DINAS PEMBERDAYAAN MASYARAKAT DAN DESA |
| | 2.13.05.2.01.02 | Fasilitasi Penataan, Pemberdayaan dan Pendayagunaan Kelembagaan Lembaga Kemasyarakatan Desa/Kelurahan (RT, RW, PKK, Posyandu, LPM, dan Karang Taruna), Lembaga Adat Desa/Kelurahan dan Masyarakat Hukum Adat | | | | | | | | | | | | | | |

| NO | KODE | URUSAN / BIDANG URUSAN / PROGRAM / KEGIATAN / SUB KEGIATAN | INDIKATOR PROGRAM / KEGIATAN / SUB KEGIATAN | TARGET AKHIR PERIODE RENSTRA OPD | REALISASI CAPAIAN RENJA OPD TAHUN 2022 | PRAKIRAAN CAPAIAN TARGET RENJA OPD TAHUN 2023 | CAPAIAN KINERJA DAN KERANGKA PENDANAAN | | | | | KELOMPOK SASARAN | PRAKIRAAN MAJU RENCANA TAHUN 2025 | | PERANGKAT DAERAH PENANGGUNG JAWAB | |
|----|-----------------|--|---|--|---|---|--|--------------------------|--|--------------------------------------|-----------|---------------------|--------------------------------------|---------------------|--------------------------------------|--|
| | | | | | | | TARGET 2024 | PAGU INDIKATIF (Rp) | LOKASI | SUMBER DANA | PRIORITAS | | TARGET | PAGU INDIKATIF (Rp) | | |
| | | | | | | | | | | | NASIONAL | | | | | DAERAH |
| 1 | 2 | 3 | 4 | 5 | 6 | 7 | 8 | 9 | 10 | 11 | 12 | 13 | 14 | 15 | 16 | 17 |
| | | | <i>Jumlah Dokumen Hasil Penataan, Pemberdayaan dan Pendayagunaan Kelembagaan Lembaga Kemasyarakatan Desa/Kelurahan (RT, RW, PKK, Posyandu, LPM, dan Karang Taruna), Lembaga Adat Desa/Kelurahan dan Masyarakat Hukum Adat</i> | 3 Dokumen | | | 1 Dokumen | 87.264.309,00 | - Kab. Madiun, Semua Kecamatan, Semua Kel/Desa | DANA TRANSFER UMUM-DANA ALOKASI UMUM | - | - | - | 1 Dokumen | 91.627.525,00 | DINAS PEMBERDAYAAN MASYARAKAT DAN DESA |
| | 2.13.05.2.01.03 | Peningkatan Kapasitas Kelembagaan Lembaga Kemasyarakatan Desa/Kelurahan (RT, RW, PKK, Posyandu, LPM, dan Karang Taruna), Lembaga Adat Desa/Kelurahan dan Masyarakat Hukum Adat | | | | | | | | | | | | | | |
| | | | <i>Jumlah Lembaga Kemasyarakatan Desa/Kelurahan (RT, RW, PKK, Posyandu, LPM, dan Karang Taruna), Lembaga Adat Desa/Kelurahan dan Masyarakat Hukum Adat yang Ditingkatkan Kapasitasnya</i> | 1035 Lembaga | | | 345 Lembaga | 190.090.100,00 | - Kab. Madiun, Semua Kecamatan, Semua Kel/Desa | DANA TRANSFER UMUM-DANA ALOKASI UMUM | - | - | - | 345 Lembaga | 199.594.700,00 | DINAS PEMBERDAYAAN MASYARAKAT DAN DESA |
| | 2.13.05.2.01.05 | Fasilitasi Pengembangan Usaha Ekonomi Masyarakat dan Pemerintah Desa dalam Meningkatkan Pendapatan Asli Desa | | | | | | | | | | | | | | |
| | | | <i>Jumlah Dokumen Hasil Fasilitasi Pengembangan Usaha Ekonomi Masyarakat dan Pemerintah Desa dalam Meningkatkan Pendapatan Asli Desa</i> | 12 Dokumen | | | 4 Dokumen | 855.500.000,00 | - Kab. Madiun, Semua Kecamatan, Semua Kel/Desa | DANA TRANSFER UMUM-DANA ALOKASI UMUM | - | - | - | 4 Dokumen | 652.275.000,00 | DINAS PEMBERDAYAAN MASYARAKAT DAN DESA |
| | 2.13.05.2.01.06 | Fasilitasi Pemerintah Desa dalam Pemanfaatan Teknologi Tepat Guna | | | | | | | | | | | | | | |
| | | | <i>Jumlah Laporan Hasil Fasilitasi Pemerintah Desa dalam Pemanfaatan Teknologi Tepat Guna</i> | 3 Laporan | | | 1 Laporan | 105.000.000,00 | - Kab. Madiun, Semua Kecamatan, Semua Kel/Desa | DANA TRANSFER UMUM-DANA ALOKASI UMUM | - | - | - | 1 Laporan | 110.250.000,00 | DINAS PEMBERDAYAAN MASYARAKAT DAN DESA |
| | 2.13.05.2.01.07 | Fasilitasi Bulan Bhakti Gotong Royong Masyarakat | | | | | | | | | | | | | | |
| | | | <i>Jumlah Laporan Hasil Fasilitasi Bulan Bhakti Gotong Royong Masyarakat</i> | 3 Laporan | | | 1 Laporan | 225.623.984,00 | - Kab. Madiun, Semua Kecamatan, Semua Kel/Desa | DANA TRANSFER UMUM-DANA ALOKASI UMUM | - | - | - | 1 Laporan | 225.623.900,00 | DINAS PEMBERDAYAAN MASYARAKAT DAN DESA |
| | 2.13.05.2.01.09 | Fasilitasi Tim Penggerak PKK dalam Penyelenggaraan Gerakan Pemberdayaan Masyarakat dan Kesejahteraan Keluarga | | | | | | | | | | | | | | |
| | | | <i>Jumlah Dokumen Hasil Fasilitasi Tim Penggerak PKK dalam Penyelenggaraan Gerakan Pemberdayaan Masyarakat dan Kesejahteraan Keluarga</i> | 3 Dokumen | | | 1 Dokumen | 600.000.000,00 | - Kab. Madiun, Semua Kecamatan, Semua Kel/Desa | DANA TRANSFER UMUM-DANA ALOKASI UMUM | - | - | - | 1 Dokumen | 600.000.000,00 | DINAS PEMBERDAYAAN MASYARAKAT DAN DESA |
| | | | J U M L A H | | | | | 12.205.098.807,00 | | | | | | | 8.870.327.085,00 | |

**RENCANA KERJA ORGANISASI PERANGKAT DAERAH (RENJA OPD)
DINAS PERHUBUNGAN KAB. MADIUN
TAHUN 2024**

| NO | KODE | URUSAN / BIDANG URUSAN / PROGRAM / KEGIATAN / SUB KEGIATAN | INDIKATOR PROGRAM / KEGIATAN / SUB KEGIATAN | TARGET AKHIR PERIODE RENSTRA OPD | REALISASI CAPAIAN RENJA OPD TAHUN 2022 | PRAKIRAAN CAPAIAN TARGET RENJA OPD TAHUN 2023 | CAPAIAN KINERJA DAN KERANGKA PENDANAAN | | | | | KELOMPOK SASARAN | PRAKIRAAN MAJU RENCANA TAHUN 2025 | | PERANGKAT DAERAH PENANGGUNG JAWAB | |
|----|-----------------|--|--|--|---|---|--|--------------------------|--------|-------------|-----------|---|--------------------------------------|--|--------------------------------------|-------------------|
| | | | | | | | TARGET 2024 | PAGU INDIKATIF (Rp) | LOKASI | SUMBER DANA | PRIORITAS | | TARGET | PAGU INDIKATIF (Rp) | | |
| | | | | | | | | | | | NASIONAL | | | | | DAERAH |
| 1 | 2 | 3 | 4 | 5 | 6 | 7 | 8 | 9 | 10 | 11 | 12 | 13 | 14 | 15 | 16 | 17 |
| | | DINAS PERHUBUNGAN | | | | | | 31.128.631.663,00 | | | | | | | 46.278.636.692,00 | |
| | 2 | URUSAN PEMERINTAHAN WAJIB YANG TIDAK BERKAITAN DENGAN PELAYANAN DASAR | | | | | | 31.128.631.663,00 | | | | | | | 46.278.636.692,00 | |
| | 2.15 | URUSAN PEMERINTAHAN BIDANG PERHUBUNGAN | | | | | | 31.128.631.663,00 | | | | | | | 46.278.636.692,00 | |
| 1. | 2.15.01 | PROGRAM PENUNJANG URUSAN PEMERINTAHAN DAERAH KABUPATEN/KOTA | <i>Kepuasan ASN terhadap pelayanan kesekretariatan Perangkat Daerah Nilai Pengawasan Kearsipan Internal Nilai SAKIP Perangkat Daerah</i> | 100 Persen | | | 88,15 persen 70 Persen 78 nilai | 7.123.830.573,00 | | | | | | 88,15 persen 70 Persen 78 nilai | 7.656.036.467,00 | |
| | 2.15.01.2.01 | Perencanaan, Penganggaran, dan Evaluasi Kinerja Perangkat Daerah | <i>Jumlah Perencanaan, Penganggaran, dan Evaluasi Kinerja Perangkat Daerah yang dilaksanakan</i> | 1 Kegiatan | | | 1 Kegiatan | 800.000,00 | | | - | PP7 - Peningkatan Ke- tentraman, Ketertiban Umum dan peningkata n kualitas pelayanan publik bagi Masyarakat di Jawa Timur P.D.7 Penguatan Tata Kelola Pemerintah an dalam M eningkatka n Kualitas Pelayanan Publik dan stabilitas Keamanan, Ketertiban Pada Seluruh Elemen Masyarakat | - | 1 Kegiatan | 15.750.000,00 | DINAS PERHUBUNGAN |
| | 2.15.01.2.01.06 | Koordinasi dan Penyusunan Laporan Capaian Kinerja dan Ikhtisar Realisasi Kinerja SKPD | | | | | | | | | | | | | | |

| NO | KODE | URUSAN / BIDANG URUSAN / PROGRAM / KEGIATAN / SUB KEGIATAN | INDIKATOR PROGRAM / KEGIATAN / SUB KEGIATAN | TARGET AKHIR PERIODE RENSTRA OPD | REALISASI CAPAIAN RENJA OPD TAHUN 2022 | PRAKIRAAN CAPAIAN TARGET RENJA OPD TAHUN 2023 | CAPAIAN KINERJA DAN KERANGKA PENDANAAN | | | | | | KELOMPOK SASARAN | PRAKIRAAN MAJU RENCANA TAHUN 2025 | | PERANGKAT DAERAH PENANGGUNG JAWAB |
|----|-----------------|---|---|--|---|---|--|---------------------|---------------------------------|--------------------------------------|-----------|---|---------------------|--------------------------------------|---------------------|--------------------------------------|
| | | | | | | | TARGET 2024 | PAGU INDIKATIF (Rp) | LOKASI | SUMBER DANA | PRIORITAS | | | TARGET | PAGU INDIKATIF (Rp) | |
| | | | | | | | | | | | NASIONAL | DAERAH | | | | |
| 1 | 2 | 3 | 4 | 5 | 6 | 7 | 8 | 9 | 10 | 11 | 12 | 13 | 14 | 15 | 16 | 17 |
| | | | <i>Jumlah Laporan Capaian Kinerja dan Ikhtisar Realisasi Kinerja SKPD dan Laporan Hasil Koordinasi Penyusunan Laporan Capaian Kinerja dan Ikhtisar Realisasi Kinerja SKPD</i> | | | | 4 Laporan | 800.000,00 | - Kab. Madiun, Mejayan, Mejayan | DANA TRANSFER UMUM-DANA ALOKASI UMUM | - | PP7 - Peningkatan Ke tentraman, Ketertiban Umum dan peningkatan kualitas pelayanan publik bagi Masyarakat di Jawa Timur P.D.7 Penguatan Tata Kelola Pemerintahan dalam M eningkatkan Kualitas Pelayanan Publik dan stabilitas Keamanan, Ketertiban Pada Seluruh Elemen Masyarakat | - | 4 Laporan | 15.750.000,00 | DINAS PERHUBUNGAN |
| | 2.15.01.2.02 | Administrasi Keuangan Perangkat Daerah | <i>Jumlah Gaji dan Tunjangan ASN yang terbayar</i> | 1 Kegiatan | | | 1 Kegiatan | 6.338.254.456,00 | | | - | PP7 - Peningkatan Ke tentraman, Ketertiban Umum dan peningkatan kualitas pelayanan publik bagi Masyarakat di Jawa Timur P.D.7 Penguatan Tata Kelola Pemerintahan dalam M eningkatkan Kualitas Pelayanan Publik dan stabilitas Keamanan, Ketertiban Pada Seluruh Elemen Masyarakat | - | 1 Kegiatan | 6.500.000.000,00 | DINAS PERHUBUNGAN |
| | 2.15.01.2.02.01 | Penyediaan Gaji dan Tunjangan ASN | | | | | | | | | | | | | | |

| NO | KODE | URUSAN / BIDANG URUSAN / PROGRAM / KEGIATAN / SUB KEGIATAN | INDIKATOR PROGRAM / KEGIATAN / SUB KEGIATAN | TARGET AKHIR PERIODE RENSTRA OPD | REALISASI CAPAIAN RENJA OPD TAHUN 2022 | PRAKIRAAN CAPAIAN TARGET RENJA OPD TAHUN 2023 | CAPAIAN KINERJA DAN KERANGKA PENDANAAN | | | | | | KELOMPOK SASARAN | PRAKIRAAN MAJU RENCANA TAHUN 2025 | | PERANGKAT DAERAH PENANGGUNG JAWAB |
|----|-----------------|---|---|--|---|---|--|---------------------|---------------------------------|--------------------------------------|-----------|---|---------------------|--------------------------------------|---------------------|--------------------------------------|
| | | | | | | | TARGET 2024 | PAGU INDIKATIF (Rp) | LOKASI | SUMBER DANA | PRIORITAS | | | TARGET | PAGU INDIKATIF (Rp) | |
| | | | | | | | | | | | NASIONAL | DAERAH | | | | |
| 1 | 2 | 3 | 4 | 5 | 6 | 7 | 8 | 9 | 10 | 11 | 12 | 13 | 14 | 15 | 16 | 17 |
| | | | <i>Jumlah Orang yang Menerima Gaji dan Tunjangan ASN</i> | 35 Orang/bulan | | | 65 Orang/bulan | 6.338.254.456,00 | - Kab. Madiun, Mejayan, Mejayan | DANA TRANSFER UMUM-DANA ALOKASI UMUM | - | PP7 - Peningkatan Ke tentraman, Ketertiban Umum dan peningkatan kualitas pelayanan publik bagi Masyarakat di Jawa Timur P.D.7 Penguatan Tata Kelola Pemerintahan dalam M eningkatkan Kualitas Pelayanan Publik dan stabilitas Keamanan, Ketertiban Pada Seluruh Elemen Masyarakat | - | 65 Orang/bulan | 6.500.000.000,00 | DINAS PERHUBUNGAN |
| | 2.15.01.2.05 | Administrasi Kepegawaian Perangkat Daerah | <i>Jumlah Administrasi Kepegawaian Perangkat Daerah yang tersedia</i> | 2 Kegiatan | | | 2 Kegiatan | 56.750.000,00 | | | - | PP7 - Peningkatan Ke tentraman, Ketertiban Umum dan peningkatan kualitas pelayanan publik bagi Masyarakat di Jawa Timur P.D.7 Penguatan Tata Kelola Pemerintahan dalam M eningkatkan Kualitas Pelayanan Publik dan stabilitas Keamanan, Ketertiban Pada Seluruh Elemen Masyarakat | - | 2 Kegiatan | 10.000.000,00 | DINAS PERHUBUNGAN |
| | 2.15.01.2.05.02 | Pengadaan Pakaian Dinas beserta Atribut Kelengkapannya | | | | | | | | | | | | | | |

| NO | KODE | URUSAN / BIDANG URUSAN / PROGRAM / KEGIATAN / SUB KEGIATAN | INDIKATOR PROGRAM / KEGIATAN / SUB KEGIATAN | TARGET AKHIR PERIODE RENSTRA OPD | REALISASI CAPAIAN RENJA OPD TAHUN 2022 | PRAKIRAAN CAPAIAN TARGET RENJA OPD TAHUN 2023 | CAPAIAN KINERJA DAN KERANGKA PENDANAAN | | | | | | KELOMPOK SASARAN | PRAKIRAAN MAJU RENCANA TAHUN 2025 | | PERANGKAT DAERAH PENANGGUNG JAWAB |
|----|-----------------|---|--|--|---|---|--|---------------------|---------------------------------------|---|-----------|---|---------------------|--------------------------------------|---------------------|--------------------------------------|
| | | | | | | | TARGET 2024 | PAGU INDIKATIF (Rp) | LOKASI | SUMBER DANA | PRIORITAS | | | TARGET | PAGU INDIKATIF (Rp) | |
| | | | | | | | | | | | NASIONAL | DAERAH | | | | |
| 1 | 2 | 3 | 4 | 5 | 6 | 7 | 8 | 9 | 10 | 11 | 12 | 13 | 14 | 15 | 16 | 17 |
| | | | <i>Jumlah Paket Pakaiian Dinas beserta Atribut Kelengkapan</i> | 1 Paket | | | 1 Paket | 47.250.000,00 | - Kab. Madiun, Mejayan, Mejayan | DANA TRANSFER UMUM-DANA ALOKASI UMUM | - | PP7 - Peningkatan Ke- tentraman, Ketertiban Umum dan peningkatan kualitas pelayanan publik bagi Masyarakat di Jawa Timur P.D.7 Penguatan Tata Kelola Pemerintahan dalam M- eningkatkan Kualitas Pelayanan Publik dan stabilitas Keamanan, Ketertiban Pada Seluruh Elemen Masyarakat | - | 1 Paket | 0,00 | DINAS PERHUBUNGAN |
| | 2.15.01.2.05.09 | Pendidikan dan Pelatihan Pegawai Berdasarkan Tugas dan Fungsi | | | | | | | | | | | | | | |
| | | | <i>Jumlah Pegawai Berdasarkan Tugas dan Fungsi yang Mengikuti Pendidikan dan Pelatihan</i> | 27 Orang | | | 2 Orang | 9.500.000,00 | - Kab. Madiun, Mejayan, Mejayan | DANA TRANSFER UMUM-DANA ALOKASI UMUM | - | PP7 - Peningkatan Ke- tentraman, Ketertiban Umum dan peningkatan kualitas pelayanan publik bagi Masyarakat di Jawa Timur P.D.7 Penguatan Tata Kelola Pemerintahan dalam M- eningkatkan Kualitas Pelayanan Publik dan stabilitas Keamanan, Ketertiban Pada Seluruh Elemen Masyarakat | - | 2 Orang | 10.000.000,00 | DINAS PERHUBUNGAN |

| NO | KODE | URUSAN / BIDANG URUSAN / PROGRAM / KEGIATAN / SUB KEGIATAN | INDIKATOR PROGRAM / KEGIATAN / SUB KEGIATAN | TARGET AKHIR PERIODE RENSTRA OPD | REALISASI CAPAIAN RENJA OPD TAHUN 2022 | PRAKIRAAN CAPAIAN TARGET RENJA OPD TAHUN 2023 | CAPAIAN KINERJA DAN KERANGKA PENDANAAN | | | | | KELOMPOK SASARAN | PRAKIRAAN MAJU RENCANA TAHUN 2025 | | PERANGKAT DAERAH PENANGGUNG JAWAB | |
|----|-----------------|--|--|----------------------------------|--|---|--|---------------------|------------------------|--------------------------------------|-----------|---|-----------------------------------|---------------------|-----------------------------------|-------------------|
| | | | | | | | TARGET 2024 | PAGU INDIKATIF (Rp) | LOKASI | SUMBER DANA | PRIORITAS | | TARGET | PAGU INDIKATIF (Rp) | | |
| | | | | | | | | | | | NASIONAL | | | | | DAERAH |
| 1 | 2 | 3 | 4 | 5 | 6 | 7 | 8 | 9 | 10 | 11 | 12 | 13 | 14 | 15 | 16 | 17 |
| | 2.15.01.2.06 | Administrasi Umum Perangkat Daerah | Jumlah Administrasi Umum Perangkat Daerah yang tersedia | 6 Kegiatan | | | 6 Kegiatan | 133.995.237,00 | | | - | PP7 - Peningkatan Ke tentraman, Ketertiban Umum dan peningkatan kualitas pelayanan publik bagi Masyarakat di Jawa Timur P.D.7 Penguatan Tata Kelola Pemerintahan dalam M eningkatkan Kualitas Pelayanan Publik dan stabilitas Keamanan, Ketertiban Pada Seluruh Elemen Masyarakat | - | 6 Kegiatan | 308.914.342,00 | DINAS PERHUBUNGAN |
| | 2.15.01.2.06.01 | Penyediaan Komponen Instalasi Listrik/Penerangan Bangunan Kantor | | | | | | | | | | | | | | |
| | | | Jumlah Paket Komponen Instalasi Listrik/Penerangan Bangunan Kantor yang Disediakan | 1 Paket | | | 1 Paket | 3.998.191,00 | - Kab. Madiun, Mejayan | DANA TRANSFER UMUM-DANA ALOKASI UMUM | - | PP7 - Peningkatan Ke tentraman, Ketertiban Umum dan peningkatan kualitas pelayanan publik bagi Masyarakat di Jawa Timur P.D.7 Penguatan Tata Kelola Pemerintahan dalam M eningkatkan Kualitas Pelayanan Publik dan stabilitas Keamanan, Ketertiban Pada Seluruh Elemen Masyarakat | - | 1 Paket | 7.000.000,00 | DINAS PERHUBUNGAN |
| | 2.15.01.2.06.02 | Penyediaan Peralatan dan Perlengkapan Kantor | | | | | | | | | | | | | | |

| NO | KODE | URUSAN / BIDANG URUSAN / PROGRAM / KEGIATAN / SUB KEGIATAN | INDIKATOR PROGRAM / KEGIATAN / SUB KEGIATAN | TARGET AKHIR PERIODE RENSTRA OPD | REALISASI CAPAIAN RENJA OPD TAHUN 2022 | PRAKIRAAN CAPAIAN TARGET RENJA OPD TAHUN 2023 | CAPAIAN KINERJA DAN KERANGKA PENDANAAN | | | | | | KELOMPOK SASARAN | PRAKIRAAN MAJU RENCANA TAHUN 2025 | | PERANGKAT DAERAH PENANGGUNG JAWAB |
|----|-----------------|---|---|--|---|---|--|---------------------|---------------------------------|--------------------------------------|-----------|---|---------------------|--------------------------------------|---------------------|--------------------------------------|
| | | | | | | | TARGET 2024 | PAGU INDIKATIF (Rp) | LOKASI | SUMBER DANA | PRIORITAS | | | TARGET | PAGU INDIKATIF (Rp) | |
| | | | | | | | | | | | NASIONAL | DAERAH | | | | |
| 1 | 2 | 3 | 4 | 5 | 6 | 7 | 8 | 9 | 10 | 11 | 12 | 13 | 14 | 15 | 16 | 17 |
| | | | <i>Jumlah Paket Peralatan dan Perlengkapan Kantor yang Disediakan</i> | 6 Paket | | | 1 Paket | 9.999.101,00 | - Kab. Madiun, Mejayan, Mejayan | DANA TRANSFER UMUM-DANA ALOKASI UMUM | - | PP7 - Peningkatan Ke tentraman, Ketertiban Umum dan peningkatan kualitas pelayanan publik bagi Masyarakat di Jawa Timur P.D.7 Penguatan Tata Kelola Pemerintahan dalam M eningkatkan Kualitas Pelayanan Publik dan stabilitas Keamanan, Ketertiban Pada Seluruh Elemen Masyarakat | - | 1 Paket | 104.833.581,00 | DINAS PERHUBUNGAN |
| | 2.15.01.2.06.04 | Penyediaan Bahan Logistik Kantor | | | | | | | | | | | | | | |
| | | | <i>Jumlah Paket Bahan Logistik Kantor yang Disediakan</i> | 5 Paket | | | 1 Paket | 9.968.695,00 | - Kab. Madiun, Mejayan, Mejayan | DANA TRANSFER UMUM-DANA ALOKASI UMUM | - | PP7 - Peningkatan Ke tentraman, Ketertiban Umum dan peningkatan kualitas pelayanan publik bagi Masyarakat di Jawa Timur P.D.7 Penguatan Tata Kelola Pemerintahan dalam M eningkatkan Kualitas Pelayanan Publik dan stabilitas Keamanan, Ketertiban Pada Seluruh Elemen Masyarakat | - | 1 Paket | 52.000.000,00 | DINAS PERHUBUNGAN |
| | 2.15.01.2.06.05 | Penyediaan Barang Cetak dan Penggandaan | | | | | | | | | | | | | | |

| NO | KODE | URUSAN / BIDANG URUSAN / PROGRAM / KEGIATAN / SUB KEGIATAN | INDIKATOR PROGRAM / KEGIATAN / SUB KEGIATAN | TARGET AKHIR PERIODE RENSTRA OPD | REALISASI CAPAIAN RENJA OPD TAHUN 2022 | PRAKIRAAN CAPAIAN TARGET RENJA OPD TAHUN 2023 | CAPAIAN KINERJA DAN KERANGKA PENDANAAN | | | | | | KELOMPOK SASARAN | PRAKIRAAN MAJU RENCANA TAHUN 2025 | | PERANGKAT DAERAH PENANGGUNG JAWAB |
|----|-----------------|---|---|--|---|---|--|---------------------|---------------------------------|--------------------------------------|-----------|---|---------------------|--------------------------------------|---------------------|--------------------------------------|
| | | | | | | | TARGET 2024 | PAGU INDIKATIF (Rp) | LOKASI | SUMBER DANA | PRIORITAS | | | TARGET | PAGU INDIKATIF (Rp) | |
| | | | | | | | | | | | NASIONAL | DAERAH | | | | |
| 1 | 2 | 3 | 4 | 5 | 6 | 7 | 8 | 9 | 10 | 11 | 12 | 13 | 14 | 15 | 16 | 17 |
| | | | <i>Jumlah Paket Barang Cetak dan Penggandaan yang Disediakan</i> | 1 Paket | | | 1 Paket | 5.552.900,00 | - Kab. Madiun, Mejayan, Mejayan | DANA TRANSFER UMUM-DANA ALOKASI UMUM | - | PP7 - Peningkatan Ke tentraman, Ketertiban Umum dan peningkatan kualitas pelayanan publik bagi Masyarakat di Jawa Timur P.D.7 Penguatan Tata Kelola Pemerintahan dalam M eningkatkan Kualitas Pelayanan Publik dan stabilitas Keamanan, Ketertiban Pada Seluruh Elemen Masyarakat | - | 1 Paket | 25.080.761,00 | DINAS PERHUBUNGAN |
| | 2.15.01.2.06.06 | Penyediaan Bahan Bacaan dan Peraturan Perundang-undangan | | | | | | | | | | | | | | |
| | | | <i>Jumlah Dokumen Bahan Bacaan dan Peraturan Perundang-Undangan yang Disediakan</i> | 12 Dokumen | | | 1 Dokumen | 4.975.000,00 | - Kab. Madiun, Mejayan, Mejayan | DANA TRANSFER UMUM-DANA ALOKASI UMUM | - | PP7 - Peningkatan Ke tentraman, Ketertiban Umum dan peningkatan kualitas pelayanan publik bagi Masyarakat di Jawa Timur P.D.7 Penguatan Tata Kelola Pemerintahan dalam M eningkatkan Kualitas Pelayanan Publik dan stabilitas Keamanan, Ketertiban Pada Seluruh Elemen Masyarakat | - | 1 Dokumen | 10.000.000,00 | DINAS PERHUBUNGAN |
| | 2.15.01.2.06.09 | Penyelenggaraan Rapat Koordinasi dan Konsultasi SKPD | | | | | | | | | | | | | | |

| NO | KODE | URUSAN / BIDANG URUSAN / PROGRAM / KEGIATAN / SUB KEGIATAN | INDIKATOR PROGRAM / KEGIATAN / SUB KEGIATAN | TARGET AKHIR PERIODE RENSTRA OPD | REALISASI CAPAIAN RENJA OPD TAHUN 2022 | PRAKIRAAN CAPAIAN TARGET RENJA OPD TAHUN 2023 | CAPAIAN KINERJA DAN KERANGKA PENDANAAN | | | | | | KELOMPOK SASARAN | PRAKIRAAN MAJU RENCANA TAHUN 2025 | | PERANGKAT DAERAH PENANGGUNG JAWAB |
|----|-----------------|---|--|--|---|---|--|---------------------|--|--------------------------------------|-----------|---|---------------------|--------------------------------------|---------------------|--------------------------------------|
| | | | | | | | TARGET 2024 | PAGU INDIKATIF (Rp) | LOKASI | SUMBER DANA | PRIORITAS | | | TARGET | PAGU INDIKATIF (Rp) | |
| | | | | | | | | | | | NASIONAL | DAERAH | | | | |
| 1 | 2 | 3 | 4 | 5 | 6 | 7 | 8 | 9 | 10 | 11 | 12 | 13 | 14 | 15 | 16 | 17 |
| | | | <i>Jumlah Laporan Penyelenggaraan Rapat Koordinasi dan Konsultasi SKPD</i> | 100 Laporan | | | 1 Laporan | 49.973.000,00 | - Kab. Madiun, Semua Kecamatan, Semua Kel/Desa | DANA TRANSFER UMUM-DANA ALOKASI UMUM | - | PP7 - Peningkatan Ke tentraman, Ketertiban Umum dan peningkatan kualitas pelayanan publik bagi Masyarakat di Jawa Timur P.D.7 Penguatan Tata Kelola Pemerintahan dalam M eningkatkan Kualitas Pelayanan Publik dan stabilitas Keamanan, Ketertiban Pada Seluruh Elemen Masyarakat | - | 1 Laporan | 60.000.000,00 | DINAS PERHUBUNGAN |
| | 2.15.01.2.06.10 | Penatausahaan Arsip Dinamis pada SKPD | | | | | | | | | | | | | | |
| | | | <i>Jumlah Dokumen Penatausahaan Arsip Dinamis pada SKPD</i> | 10 Dokumen | | | 1 Dokumen | 49.528.350,00 | - Kab. Madiun, Mejayan, Mejayan | DANA TRANSFER UMUM-DANA ALOKASI UMUM | - | PP7 - Peningkatan Ke tentraman, Ketertiban Umum dan peningkatan kualitas pelayanan publik bagi Masyarakat di Jawa Timur P.D.7 Penguatan Tata Kelola Pemerintahan dalam M eningkatkan Kualitas Pelayanan Publik dan stabilitas Keamanan, Ketertiban Pada Seluruh Elemen Masyarakat | - | 1 Dokumen | 50.000.000,00 | DINAS PERHUBUNGAN |

| NO | KODE | URUSAN / BIDANG URUSAN / PROGRAM / KEGIATAN / SUB KEGIATAN | INDIKATOR PROGRAM / KEGIATAN / SUB KEGIATAN | TARGET AKHIR PERIODE RENSTRA OPD | REALISASI CAPAIAN RENJA OPD TAHUN 2022 | PRAKIRAAN CAPAIAN TARGET RENJA OPD TAHUN 2023 | CAPAIAN KINERJA DAN KERANGKA PENDANAAN | | | | | KELOMPOK SASARAN | PRAKIRAAN MAJU RENCANA TAHUN 2025 | | PERANGKAT DAERAH PENANGGUNG JAWAB | |
|----|-----------------|---|---|----------------------------------|--|---|--|---------------------|--|--------------------------------------|-----------|--|-----------------------------------|---------------------|-----------------------------------|-------------------|
| | | | | | | | TARGET 2024 | PAGU INDIKATIF (Rp) | LOKASI | SUMBER DANA | PRIORITAS | | TARGET | PAGU INDIKATIF (Rp) | | |
| | | | | | | | | | | | NASIONAL | | | | | DAERAH |
| 1 | 2 | 3 | 4 | 5 | 6 | 7 | 8 | 9 | 10 | 11 | 12 | 13 | 14 | 15 | 16 | 17 |
| | 2.15.01.2.07 | Pengadaan Barang Milik Daerah Penunjang Urusan Pemerintah Daerah | Jumlah Pengadaan Barang Milik Daerah Penunjang Urusan Pemerintah Daerah yang tersedia | 3 Kegiatan | | | 3 Kegiatan | 30.094.200,00 | | | - | PP7 - Peningkatan Kelembutan, Ketertiban Umum dan peningkatan kualitas pelayanan publik bagi Masyarakat di Jawa Timur P.D.7 Penguatan Tata Kelola Pemerintahan dalam Meningkatkan Kualitas Pelayanan Publik dan stabilitas Keamanan, Ketertiban Pada Seluruh Elemen Masyarakat | - | 3 Kegiatan | 50.000.000,00 | DINAS PERHUBUNGAN |
| | 2.15.01.2.07.01 | Pengadaan Kendaraan Perorangan Dinas atau Kendaraan Dinas Jabatan | | | | | | | | | | | | | | |
| | | | Jumlah Unit Kendaraan Perorangan Dinas atau Kendaraan Dinas Jabatan yang Disediakan | 1 Unit | | | 1 Unit | 0,00 | - Kab. Madiun, Semua Kecamatan, Semua Kel/Desa | DANA TRANSFER UMUM-DANA ALOKASI UMUM | - | PP7 - Peningkatan Kelembutan, Ketertiban Umum dan peningkatan kualitas pelayanan publik bagi Masyarakat di Jawa Timur P.D.7 Penguatan Tata Kelola Pemerintahan dalam Meningkatkan Kualitas Pelayanan Publik dan stabilitas Keamanan, Ketertiban Pada Seluruh Elemen Masyarakat | - | 1 Unit | 0,00 | DINAS PERHUBUNGAN |
| | 2.15.01.2.07.05 | Pengadaan Mebel | | | | | | | | | | | | | | |

| NO | KODE | URUSAN / BIDANG URUSAN / PROGRAM / KEGIATAN / SUB KEGIATAN | INDIKATOR PROGRAM / KEGIATAN / SUB KEGIATAN | TARGET AKHIR PERIODE RENSTRA OPD | REALISASI CAPAIAN RENJA OPD TAHUN 2022 | PRAKIRAAN CAPAIAN TARGET RENJA OPD TAHUN 2023 | CAPAIAN KINERJA DAN KERANGKA PENDANAAN | | | | | | KELOMPOK SASARAN | PRAKIRAAN MAJU RENCANA TAHUN 2025 | | PERANGKAT DAERAH PENANGGUNG JAWAB |
|----|-----------------|--|---|----------------------------------|--|---|--|---------------------|---------------------------------|--------------------------------------|-----------|---|------------------|-----------------------------------|---------------------|-----------------------------------|
| | | | | | | | TARGET 2024 | PAGU INDIKATIF (Rp) | LOKASI | SUMBER DANA | PRIORITAS | | | TARGET | PAGU INDIKATIF (Rp) | |
| | | | | | | | | | | | NASIONAL | DAERAH | | | | |
| 1 | 2 | 3 | 4 | 5 | 6 | 7 | 8 | 9 | 10 | 11 | 12 | 13 | 14 | 15 | 16 | 17 |
| | | | Jumlah Paket Mebel yang Disediakan | 1 Unit | | | 10 Unit | 19.754.550,00 | - Kab. Madiun, Mejayan, Mejayan | DANA TRANSFER UMUM-DANA ALOKASI UMUM | - | PP7 - Peningkatan Ke tentraman, Ketertiban Umum dan peningkatan kualitas pelayanan publik bagi Masyarakat di Jawa Timur P.D.7 Penguatan Tata Kelola Pemerintahan dalam M eningkatkan Kualitas Pelayanan Publik dan stabilitas Keamanan, Ketertiban Pada Seluruh Elemen Masyarakat | - | 10 Unit | 0,00 | DINAS PERHUBUNGAN |
| | 2.15.01.2.07.06 | Pengadaan Peralatan dan Mesin Lainnya | | | | | | | | | | | | | | |
| | | | Jumlah Unit Peralatan dan Mesin Lainnya yang Disediakan | | | | 5 Unit | 10.339.650,00 | - Kab. Madiun, Mejayan, Mejayan | DANA TRANSFER UMUM-DANA ALOKASI UMUM | - | PP7 - Peningkatan Ke tentraman, Ketertiban Umum dan peningkatan kualitas pelayanan publik bagi Masyarakat di Jawa Timur P.D.7 Penguatan Tata Kelola Pemerintahan dalam M eningkatkan Kualitas Pelayanan Publik dan stabilitas Keamanan, Ketertiban Pada Seluruh Elemen Masyarakat | - | 5 Unit | 50.000.000,00 | DINAS PERHUBUNGAN |

| NO | KODE | URUSAN / BIDANG URUSAN / PROGRAM / KEGIATAN / SUB KEGIATAN | INDIKATOR PROGRAM / KEGIATAN / SUB KEGIATAN | TARGET AKHIR PERIODE RENSTRA OPD | REALISASI CAPAIAN RENJA OPD TAHUN 2022 | PRAKIRAAN CAPAIAN TARGET RENJA OPD TAHUN 2023 | CAPAIAN KINERJA DAN KERANGKA PENDANAAN | | | | | | KELOMPOK SASARAN | PRAKIRAAN MAJU RENCANA TAHUN 2025 | | PERANGKAT DAERAH PENANGGUNG JAWAB |
|----|-----------------|---|--|--|---|---|--|---------------------|---------------------------------------|---|-----------|---|---------------------|--------------------------------------|---------------------|--------------------------------------|
| | | | | | | | TARGET 2024 | PAGU INDIKATIF (Rp) | LOKASI | SUMBER DANA | PRIORITAS | | | TARGET | PAGU INDIKATIF (Rp) | |
| | | | | | | | | | | | NASIONAL | DAERAH | | | | |
| 1 | 2 | 3 | 4 | 5 | 6 | 7 | 8 | 9 | 10 | 11 | 12 | 13 | 14 | 15 | 16 | 17 |
| | 2.15.01.2.08 | Penyediaan Jasa Penunjang Urusan Pemerintahan Daerah | <i>Jumlah Penyediaan Jasa Penunjang Urusan Pemerintahan Daerah yang tersedia</i> | 3 Kegiatan | | | 3 Kegiatan | 353.983.580,00 | | | - | PP7 - Peningkatan Ke- tentraman, Ketertiban Umum dan peningkata- n kualitas pelayanan publik bagi Masyarakat di Jawa Timur P.D.7 Penguatan Tata Kelola Pemerintah an dalam M eningkatka- n Kualitas Pelayanan Publik dan stabilitas Keamanan, Ketertiban Pada Seluruh Elemen Masyarakat | - | 3 Kegiatan | 605.000.000,00 | DINAS PERHUBUNGAN |
| | 2.15.01.2.08.01 | Penyediaan Jasa Surat Menyurat | | | | | | | | | | | | | | |
| | | | <i>Jumlah Laporan Penyediaan Jasa Surat Menyurat</i> | 8 Laporan | | | 1 Laporan | 3.991.000,00 | - Kab. Madiun, Mejayan, Mejayan | DANA TRANSFER UMUM-DANA ALOKASI UMUM | - | PP7 - Peningkatan Ke- tentraman, Ketertiban Umum dan peningkata- n kualitas pelayanan publik bagi Masyarakat di Jawa Timur P.D.7 Penguatan Tata Kelola Pemerintah an dalam M eningkatka- n Kualitas Pelayanan Publik dan stabilitas Keamanan, Ketertiban Pada Seluruh Elemen Masyarakat | - | 1 Laporan | 5.000.000,00 | DINAS PERHUBUNGAN |
| | 2.15.01.2.08.02 | Penyediaan Jasa Komunikasi, Sumber Daya Air dan Listrik | | | | | | | | | | | | | | |

| NO | KODE | URUSAN / BIDANG URUSAN / PROGRAM / KEGIATAN / SUB KEGIATAN | INDIKATOR PROGRAM / KEGIATAN / SUB KEGIATAN | TARGET AKHIR PERIODE RENSTRA OPD | REALISASI CAPAIAN RENJA OPD TAHUN 2022 | PRAKIRAAN CAPAIAN TARGET RENJA OPD TAHUN 2023 | CAPAIAN KINERJA DAN KERANGKA PENDANAAN | | | | | KELOMPOK SASARAN | PRAKIRAAN MAJU RENCANA TAHUN 2025 | | PERANGKAT DAERAH PENANGGUNG JAWAB | |
|----|-----------------|--|---|----------------------------------|--|---|--|---------------------|---------------------------------|--------------------------------------|-----------|---|-----------------------------------|---------------------|-----------------------------------|-------------------|
| | | | | | | | TARGET 2024 | PAGU INDIKATIF (Rp) | LOKASI | SUMBER DANA | PRIORITAS | | TARGET | PAGU INDIKATIF (Rp) | | |
| | | | | | | | | | | | NASIONAL | | | | | DAERAH |
| 1 | 2 | 3 | 4 | 5 | 6 | 7 | 8 | 9 | 10 | 11 | 12 | 13 | 14 | 15 | 16 | 17 |
| | | | <i>Jumlah Laporan Penyediaan Jasa Komunikasi, Sumber Daya Air dan Listrik yang Disediakan</i> | 12 Laporan | | | 1 Laporan | 49.998.538,00 | - Kab. Madiun, Mejayan, Mejayan | DANA TRANSFER UMUM-DANA ALOKASI UMUM | - | PP7 - Peningkatan Ke tentraman, Ketertiban Umum dan peningkatan kualitas pelayanan publik bagi Masyarakat di Jawa Timur P.D.7 Penguatan Tata Kelola Pemerintahan dalam M eningkatkan Kualitas Pelayanan Publik dan stabilitas Keamanan, Ketertiban Pada Seluruh Elemen Masyarakat | - | 1 Laporan | 50.000.000,00 | DINAS PERHUBUNGAN |
| | 2.15.01.2.08.04 | Penyediaan Jasa Pelayanan Umum Kantor | | | | | | | | | | | | | | |
| | | | <i>Jumlah Laporan Penyediaan Jasa Pelayanan Umum Kantor yang Disediakan</i> | 12 Laporan | | | 1 Laporan | 299.994.042,00 | - Kab. Madiun, Mejayan, Mejayan | DANA TRANSFER UMUM-DANA ALOKASI UMUM | - | PP7 - Peningkatan Ke tentraman, Ketertiban Umum dan peningkatan kualitas pelayanan publik bagi Masyarakat di Jawa Timur P.D.7 Penguatan Tata Kelola Pemerintahan dalam M eningkatkan Kualitas Pelayanan Publik dan stabilitas Keamanan, Ketertiban Pada Seluruh Elemen Masyarakat | - | 1 Laporan | 550.000.000,00 | DINAS PERHUBUNGAN |

| NO | KODE | URUSAN / BIDANG URUSAN / PROGRAM / KEGIATAN / SUB KEGIATAN | INDIKATOR PROGRAM / KEGIATAN / SUB KEGIATAN | TARGET AKHIR PERIODE RENSTRA OPD | REALISASI CAPAIAN RENJA OPD TAHUN 2022 | PRAKIRAAN CAPAIAN TARGET RENJA OPD TAHUN 2023 | CAPAIAN KINERJA DAN KERANGKA PENDANAAN | | | | | KELOMPOK SASARAN | PRAKIRAAN MAJU RENCANA TAHUN 2025 | | PERANGKAT DAERAH PENANGGUNG JAWAB | |
|----|-----------------|---|--|----------------------------------|--|---|--|---------------------|---|--------------------------------------|-----------|--|-----------------------------------|---------------------|-----------------------------------|-------------------|
| | | | | | | | TARGET 2024 | PAGU INDIKATIF (Rp) | LOKASI | SUMBER DANA | PRIORITAS | | TARGET | PAGU INDIKATIF (Rp) | | |
| | | | | | | | | | | | NASIONAL | | | | | DAERAH |
| 1 | 2 | 3 | 4 | 5 | 6 | 7 | 8 | 9 | 10 | 11 | 12 | 13 | 14 | 15 | 16 | 17 |
| | 2.15.01.2.09 | Pemeliharaan Barang Milik Daerah Penunjang Urusan Pemerintahan Daerah | Jumlah Barang Milik Daerah Penunjang Urusan Pemerintahan Daerah yang terpelihara | 4 Kegiatan | | | 4 Kegiatan | 209.953.100,00 | | | - | PP7 - Peningkatan Ke tentraman, Ketertiban Umum dan peningkatan kualitas pelayanan publik bagi Masyarakat di Jawa Timur P.D.7 Penguatan Tata Kelola Pemerintahan dalam Meningkatkan Kualitas Pelayanan Publik dan stabilitas Keamanan, Ketertiban Pada Seluruh Elemen Masyarakat | - | 4 Kegiatan | 166.372.125,00 | DINAS PERHUBUNGAN |
| | 2.15.01.2.09.02 | Penyediaan Jasa Pemeliharaan, Biaya Pemeliharaan, Pajak dan Perizinan Kendaraan Dinas Operasional atau Lapangan | | | | | | | | | | | | | | |
| | | | Jumlah Kendaraan Dinas Operasional atau Lapangan yang Dipelihara dan dibayarkan Pajak dan Perizinannya | 16 Unit | | | 49 Unit | 99.987.100,00 | - Semua Kota/Kab, Semua Kecamatan, Semua Kel/Desa | DANA TRANSFER UMUM-DANA ALOKASI UMUM | - | PP7 - Peningkatan Ke tentraman, Ketertiban Umum dan peningkatan kualitas pelayanan publik bagi Masyarakat di Jawa Timur P.D.7 Penguatan Tata Kelola Pemerintahan dalam Meningkatkan Kualitas Pelayanan Publik dan stabilitas Keamanan, Ketertiban Pada Seluruh Elemen Masyarakat | - | 49 Unit | 150.000.000,00 | DINAS PERHUBUNGAN |
| | 2.15.01.2.09.06 | Pemeliharaan Peralatan dan Mesin Lainnya | | | | | | | | | | | | | | |

| NO | KODE | URUSAN / BIDANG URUSAN / PROGRAM / KEGIATAN / SUB KEGIATAN | INDIKATOR PROGRAM / KEGIATAN / SUB KEGIATAN | TARGET AKHIR PERIODE RENSTRA OPD | REALISASI CAPAIAN RENJA OPD TAHUN 2022 | PRAKIRAAN CAPAIAN TARGET RENJA OPD TAHUN 2023 | CAPAIAN KINERJA DAN KERANGKA PENDANAAN | | | | | | KELOMPOK SASARAN | PRAKIRAAN MAJU RENCANA TAHUN 2025 | | PERANGKAT DAERAH PENANGGUNG JAWAB |
|----|-----------------|---|---|--|---|---|--|---------------------|---------------------------------------|---|-----------|---|---------------------|--------------------------------------|---------------------|--------------------------------------|
| | | | | | | | TARGET 2024 | PAGU INDIKATIF (Rp) | LOKASI | SUMBER DANA | PRIORITAS | | | TARGET | PAGU INDIKATIF (Rp) | |
| | | | | | | | | | | | NASIONAL | DAERAH | | | | |
| 1 | 2 | 3 | 4 | 5 | 6 | 7 | 8 | 9 | 10 | 11 | 12 | 13 | 14 | 15 | 16 | 17 |
| | | | <i>Jumlah Peralatan dan Mesin Lainnya yang Dipelihara</i> | 10 Unit | | | 10 Unit | 9.970.000,00 | - Kab. Madiun, Mejayan, Mejayan | DANA TRANSFER UMUM-DANA ALOKASI UMUM | - | PP7 - Peningkatan Ke- tentraman, Ketertiban Umum dan peningkata n kualitas pelayanan publik bagi Masyarakat di Jawa Timur P.D.7 Penguatan Tata Kelola Pemerintah an dalam M eningkatka n Kualitas Pelayanan Publik dan stabilitas Keamanan, Ketertiban Pada Seluruh Elemen Masyarakat | - | 10 Unit | 16.372.125,00 | DINAS PERHUBUNGAN |
| | 2.15.01.2.09.09 | Pemeliharaan/Rehabilitasi Gedung Kantor dan Bangunan Lainnya | | | | | | | | | | | | | | |
| | | | <i>Jumlah Gedung Kantor dan Bangunan Lainnya yang Dipelihara/Direhabilitasi</i> | 1 Unit | | | 1 Unit | 99.996.000,00 | - Kab. Madiun, Mejayan, Mejayan | DANA TRANSFER UMUM-DANA ALOKASI UMUM | - | PP7 - Peningkatan Ke- tentraman, Ketertiban Umum dan peningkata n kualitas pelayanan publik bagi Masyarakat di Jawa Timur P.D.7 Penguatan Tata Kelola Pemerintah an dalam M eningkatka n Kualitas Pelayanan Publik dan stabilitas Keamanan, Ketertiban Pada Seluruh Elemen Masyarakat | - | 1 Unit | 0,00 | DINAS PERHUBUNGAN |

| NO | KODE | URUSAN / BIDANG URUSAN / PROGRAM / KEGIATAN / SUB KEGIATAN | INDIKATOR PROGRAM / KEGIATAN / SUB KEGIATAN | TARGET AKHIR PERIODE RENSTRA OPD | REALISASI CAPAIAN RENJA OPD TAHUN 2022 | PRAKIRAAN CAPAIAN TARGET RENJA OPD TAHUN 2023 | CAPAIAN KINERJA DAN KERANGKA PENDANAAN | | | | | KELOMPOK SASARAN | PRAKIRAAN MAJU RENCANA TAHUN 2025 | | PERANGKAT DAERAH PENANGGUNG JAWAB | |
|----|-----------------|--|--|--|---|---|--|---------------------|--------|-------------|-----------|---|--------------------------------------|-------------------------------------|--------------------------------------|-------------------|
| | | | | | | | TARGET 2024 | PAGU INDIKATIF (Rp) | LOKASI | SUMBER DANA | PRIORITAS | | TARGET | PAGU INDIKATIF (Rp) | | |
| | | | | | | | | | | | NASIONAL | | | | | DAERAH |
| 1 | 2 | 3 | 4 | 5 | 6 | 7 | 8 | 9 | 10 | 11 | 12 | 13 | 14 | 15 | 16 | 17 |
| 2. | 2.15.02 | PROGRAM PENYELENGGARAAN LALU LINTAS DAN ANGKUTAN JALAN (LLAJ) | <i>Persentase Kendaraan laik jalan Persentase Manajemen rekayasa lalu lintas Persentase sarana prasarana perlengkapan jalan kondisi baik</i> | 85 persen | | | 90 persen 75 persen 85 persen | 24.004.801.090,00 | | | | | | 90 persen 75 persen 85 persen | 38.622.600.225,00 | |
| | 2.15.02.2.01 | Penetapan Rencana Induk Jaringan LLAJ Kabupaten/Kota | <i>Jumlah Penetapan Rencana Induk Jaringan LLAJ Kabupaten/Kota yang dilaksanakan</i> | 2 Kegiatan | | | 2 Kegiatan | 100.000.000,00 | | | - | PP7 - Peningkatan Ke- tentraman, Ketertiban Umum dan peningkatan kualitas pelayanan publik bagi Masyarakat di Jawa Timur P.D.7 Penguatan Tata Kelola Pemerintah dalam M eningkatka n Kualitas Pelayanan Publik dan stabilitas Keamanan, Ketertiban Pada Seluruh Elemen Masyarakat | - | 2 Kegiatan | 310.800.000,00 | DINAS PERHUBUNGAN |
| | 2.15.02.2.01.02 | Penetapan Kebijakan dan Sosialisasi Rencana Induk Jaringan LLAJ Kabupaten/Kota | | | | | | | | | | | | | | |

| NO | KODE | URUSAN / BIDANG URUSAN / PROGRAM / KEGIATAN / SUB KEGIATAN | INDIKATOR PROGRAM / KEGIATAN / SUB KEGIATAN | TARGET AKHIR PERIODE RENSTRA OPD | REALISASI CAPAIAN RENJA OPD TAHUN 2022 | PRAKIRAAN CAPAIAN TARGET RENJA OPD TAHUN 2023 | CAPAIAN KINERJA DAN KERANGKA PENDANAAN | | | | | | KELOMPOK SASARAN | PRAKIRAAN MAJU RENCANA TAHUN 2025 | | PERANGKAT DAERAH PENANGGUNG JAWAB |
|----|-----------------|---|--|----------------------------------|--|---|--|---------------------|--|--|-----------|---|------------------|-----------------------------------|---------------------|-----------------------------------|
| | | | | | | | TARGET 2024 | PAGU INDIKATIF (Rp) | LOKASI | SUMBER DANA | PRIORITAS | | | TARGET | PAGU INDIKATIF (Rp) | |
| | | | | | | | | | | | NASIONAL | DAERAH | | | | |
| 1 | 2 | 3 | 4 | 5 | 6 | 7 | 8 | 9 | 10 | 11 | 12 | 13 | 14 | 15 | 16 | 17 |
| | | | <i>Jumlah Dokumen Penetapan Kebijakan dan Sosialisasi Rencana Induk Jaringan LLAJ Kabupaten/Kota</i> | 1 Dokumen | | | 1 Dokumen | 50.000.000,00 | - Kab. Madiun, Semua Kecamatan, Semua Kel/Desa | DANA TRANSFER UMUM-DANA ALOKASI UMUM, PENDAPATAN ASLI DAERAH (PAD) | - | PP7 - Peningkatan Ke tentraman, Ketertiban Umum dan peningkata n kualitas pelayanan publik bagi Masyarakat di Jawa Timur P.D.7 Penguatan Tata Kelola Pemerintah an dalam M eningkatkan n Kualitas Pelayanan Publik dan stabilitas Keamanan, Ketertiban Pada Seluruh Elemen Masyarakat | - | 1 Dokumen | 153.300.000,00 | DINAS PERHUBUNGAN |
| | 2.15.02.2.01.03 | Pengendalian Pelaksanaan Rencana Induk Jaringan LLAJ Kabupaten/Kota | | | | | | | | | | | | | | |
| | | | <i>Jumlah Laporan Pengendalian Rencana Induk Jaringan LLAJ Kabupaten/Kota</i> | 2 Laporan | | | 2 Laporan | 50.000.000,00 | - Kab. Madiun, Semua Kecamatan, Semua Kel/Desa | PENDAPATAN ASLI DAERAH (PAD), DANA TRANSFER UMUM-DANA ALOKASI UMUM | - | PP7 - Peningkatan Ke tentraman, Ketertiban Umum dan peningkata n kualitas pelayanan publik bagi Masyarakat di Jawa Timur P.D.7 Penguatan Tata Kelola Pemerintah an dalam M eningkatkan n Kualitas Pelayanan Publik dan stabilitas Keamanan, Ketertiban Pada Seluruh Elemen Masyarakat | - | 2 Laporan | 157.500.000,00 | DINAS PERHUBUNGAN |

| NO | KODE | URUSAN / BIDANG URUSAN / PROGRAM / KEGIATAN / SUB KEGIATAN | INDIKATOR PROGRAM / KEGIATAN / SUB KEGIATAN | TARGET AKHIR PERIODE RENSTRA OPD | REALISASI CAPAIAN RENJA OPD TAHUN 2022 | PRAKIRAAN CAPAIAN TARGET RENJA OPD TAHUN 2023 | CAPAIAN KINERJA DAN KERANGKA PENDANAAN | | | | | KELOMPOK SASARAN | PRAKIRAAN MAJU RENCANA TAHUN 2025 | | PERANGKAT DAERAH PENANGGUNG JAWAB | |
|----|-----------------|---|---|--|---|---|--|---------------------|--|--|-----------|--|--------------------------------------|---------------------|--------------------------------------|-------------------|
| | | | | | | | TARGET 2024 | PAGU INDIKATIF (Rp) | LOKASI | SUMBER DANA | PRIORITAS | | TARGET | PAGU INDIKATIF (Rp) | | |
| | | | | | | | | | | | NASIONAL | | | | | DAERAH |
| 1 | 2 | 3 | 4 | 5 | 6 | 7 | 8 | 9 | 10 | 11 | 12 | 13 | 14 | 15 | 16 | 17 |
| | 2.15.02.2.02 | Penyediaan Perlengkapan Jalan di Jalan Kabupaten/Kota | <i>Jumlah Penyediaan Perlengkapan Jalan di Jalan Kabupaten/Kota yang dilaksanakan</i> | 4 Kegiatan | | | 4 Kegiatan | 22.131.021.912,00 | | | - | P.D.2 Peningkatan Pembangunan Infrastruktur Penunjang Aksesibilitas Masyarakat | - | 4 Kegiatan | 33.807.882.065,00 | DINAS PERHUBUNGAN |
| | 2.15.02.2.02.01 | Pembangunan Prasarana Jalan di Jalan Kabupaten/Kota | | | | | | | | | | | | | | |
| | | | <i>Jumlah Prasarana Jalan di Jalan Kabupaten/Kota yang Terbangun</i> | 12 Unit | | | 1 Unit | 11.888.021.912,00 | - Kab. Madiun, Semua Kecamatan, Semua Kel/Desa | PENDAPATAN ASLI DAERAH (PAD) | - | P.D.2 Peningkatan Pembangunan Infrastruktur Penunjang Aksesibilitas Masyarakat | - | 1 Unit | 20.800.000.000,00 | DINAS PERHUBUNGAN |
| | 2.15.02.2.02.02 | Penyediaan Perlengkapan Jalan di Jalan Kabupaten/Kota | | | | | | | | | | | | | | |
| | | | <i>Jumlah Perlengkapan Jalan di Jalan Kabupaten/Kota yang Tersedia</i> | 2 Unit | | | 1 Unit | 780.000.000,00 | - Kab. Madiun, Semua Kecamatan, Semua Kel/Desa | PENDAPATAN ASLI DAERAH (PAD), DANA TRANSFER UMUM-DANA ALOKASI UMUM | - | PP2 - Penguatan Konektivitas Antar Wilayah dalam Upaya Pemerataan Hasil Pembangunan serta Peningkatan Layanan Infrastruktur P.D.2 Peningkatan Pembangunan Infrastruktur Penunjang Aksesibilitas Masyarakat | - | 1 Unit | 700.000.000,00 | DINAS PERHUBUNGAN |
| | 2.15.02.2.02.03 | Rehabilitasi dan Pemeliharaan Prasarana Jalan | | | | | | | | | | | | | | |

| NO | KODE | URUSAN / BIDANG URUSAN / PROGRAM / KEGIATAN / SUB KEGIATAN | INDIKATOR PROGRAM / KEGIATAN / SUB KEGIATAN | TARGET AKHIR PERIODE RENSTRA OPD | REALISASI CAPAIAN RENJA OPD TAHUN 2022 | PRAKIRAAN CAPAIAN TARGET RENJA OPD TAHUN 2023 | CAPAIAN KINERJA DAN KERANGKA PENDANAAN | | | | | | KELOMPOK SASARAN | PRAKIRAAN MAJU RENCANA TAHUN 2025 | | PERANGKAT DAERAH PENANGGUNG JAWAB |
|----|-----------------|--|---|--|---|---|--|---------------------|--|--|-----------|--|---------------------|--------------------------------------|---------------------|--------------------------------------|
| | | | | | | | TARGET 2024 | PAGU INDIKATIF (Rp) | LOKASI | SUMBER DANA | PRIORITAS | | | TARGET | PAGU INDIKATIF (Rp) | |
| | | | | | | | | | | | NASIONAL | DAERAH | | | | |
| 1 | 2 | 3 | 4 | 5 | 6 | 7 | 8 | 9 | 10 | 11 | 12 | 13 | 14 | 15 | 16 | 17 |
| | | | <i>Jumlah Prasarana Jalan yang Terehabilitasi dan Terpelihara</i> | 2 Unit | | | 1 Unit | 0,00 | - Kab. Madiun, Semua Kecamatan, Semua Kel/Desa | PENDAPATAN ASLI DAERAH (PAD), DANA TRANSFER UMUM-DANA ALOKASI UMUM | - | PP2 - Penguatan Konektivitas Antar Wilayah dalam Upaya Pemerataan Hasil Pembangunan serta Peningkatan Layanan Infrastruktur P.D.2 Peningkatan Pembangunan Infrastruktur Penunjang Aksesibilitas Masyarakat | - | 1 Unit | 307.882.065,00 | DINAS PERHUBUNGAN |
| | 2.15.02.2.02.04 | Rehabilitasi dan Pemeliharaan Perlengkapan Jalan | | | | | | | | | | | | | | |
| | | | <i>Jumlah Perlengkapan Jalan yang Terehabilitasi dan Terpelihara</i> | 10 Unit | | | 1 Unit | 9.463.000.000,00 | - Kab. Madiun, Semua Kecamatan, Semua Kel/Desa | PENDAPATAN ASLI DAERAH (PAD) | - | P.D.2 Peningkatan Pembangunan Infrastruktur Penunjang Aksesibilitas Masyarakat | - | 1 Unit | 12.000.000.000,00 | DINAS PERHUBUNGAN |
| | 2.15.02.2.03 | Pengelolaan Terminal Penumpang Tipe C | <i>Jumlah Pengelolaan Terminal Penumpang Tipe C yang dilaksanakan</i> | 2 Kegiatan | | | 2 Kegiatan | 50.000.000,00 | | | - | PP2 - Penguatan Konektivitas Antar Wilayah dalam Upaya Pemerataan Hasil Pembangunan serta Peningkatan Layanan Infrastruktur P.D.2 Peningkatan Pembangunan Infrastruktur Penunjang Aksesibilitas Masyarakat | - | 2 Kegiatan | 100.000.000,00 | DINAS PERHUBUNGAN |
| | 2.15.02.2.03.04 | Rehabilitasi dan Pemeliharaan Terminal (Fasilitas Utama dan Pendukung) | | | | | | | | | | | | | | |

| NO | KODE | URUSAN / BIDANG URUSAN / PROGRAM / KEGIATAN / SUB KEGIATAN | INDIKATOR PROGRAM / KEGIATAN / SUB KEGIATAN | TARGET AKHIR PERIODE RENSTRA OPD | REALISASI CAPAIAN RENJA OPD TAHUN 2022 | PRAKIRAAN CAPAIAN TARGET RENJA OPD TAHUN 2023 | CAPAIAN KINERJA DAN KERANGKA PENDANAAN | | | | | | KELOMPOK SASARAN | PRAKIRAAN MAJU RENCANA TAHUN 2025 | | PERANGKAT DAERAH PENANGGUNG JAWAB |
|----|-----------------|--|--|----------------------------------|--|---|--|---------------------|--|--------------------------------------|-----------|--|------------------|-----------------------------------|---------------------|-----------------------------------|
| | | | | | | | TARGET 2024 | PAGU INDIKATIF (Rp) | LOKASI | SUMBER DANA | PRIORITAS | | | TARGET | PAGU INDIKATIF (Rp) | |
| | | | | | | | | | | | NASIONAL | DAERAH | | | | |
| 1 | 2 | 3 | 4 | 5 | 6 | 7 | 8 | 9 | 10 | 11 | 12 | 13 | 14 | 15 | 16 | 17 |
| | | | <i>Jumlah Terminal (Fasilitas Utama dan Pendukung) yang Direhabilitasi dan Dipelihara</i> | 18 Unit | | | 18 Unit | 50.000.000,00 | - Kab. Madiun, Semua Kecamatan, Semua Kel/Desa | DANA TRANSFER UMUM-DANA ALOKASI UMUM | - | PP2 - Penguatan Konektivitas Antar Wilayah dalam Upaya Pemerataan Hasil Pembangunan serta Peningkatan Layanan Infrastruktur P.D.2 Peningkatan Pembangunan Infrastruktur Penunjang Aksesibilitas Masyarakat | - | 18 Unit | 100.000.000,00 | DINAS PERHUBUNGAN |
| | 2.15.02.2.04 | Penerbitan Izin Penyelenggaraan dan Pembangunan Fasilitas Parkir | <i>Jumlah Penerbitan Izin Penyelenggaraan dan Pembangunan Fasilitas Parkir yang dilaksanakan</i> | 1 Kegiatan | | | 1 Kegiatan | 1.096.000.000,00 | | | - | PP7 - Peningkatan Ketertarikan, Ketertiban Umum dan peningkatan kualitas pelayanan publik bagi Masyarakat di Jawa Timur P.D.7 Penguatan Tata Kelola Pemerintahan dalam Meningkatkan Kualitas Pelayanan Publik dan stabilitas Keamanan, Ketertiban Pada Seluruh Elemen Masyarakat | - | 1 Kegiatan | 1.300.000.000,00 | DINAS PERHUBUNGAN |
| | 2.15.02.2.04.02 | Koordinasi dan Sinkronisasi Pengawasan Pelaksanaan Izin Penyelenggaraan dan Pembangunan Fasilitas Parkir Kewenangan Kabupaten/Kota | | | | | | | | | | | | | | |

| NO | KODE | URUSAN / BIDANG URUSAN / PROGRAM / KEGIATAN / SUB KEGIATAN | INDIKATOR PROGRAM / KEGIATAN / SUB KEGIATAN | TARGET AKHIR PERIODE RENSTRA OPD | REALISASI CAPAIAN RENJA OPD TAHUN 2022 | PRAKIRAAN CAPAIAN TARGET RENJA OPD TAHUN 2023 | CAPAIAN KINERJA DAN KERANGKA PENDANAAN | | | | | | KELOMPOK SASARAN | PRAKIRAAN MAJU RENCANA TAHUN 2025 | | PERANGKAT DAERAH PENANGGUNG JAWAB |
|----|-----------------|--|---|--|---|---|--|---------------------|--|----------------------|-----------|---|---------------------|--------------------------------------|---------------------|--------------------------------------|
| | | | | | | | TARGET 2024 | PAGU INDIKATIF (Rp) | LOKASI | SUMBER DANA | PRIORITAS | | | TARGET | PAGU INDIKATIF (Rp) | |
| | | | | | | | | | | | NASIONAL | DAERAH | | | | |
| 1 | 2 | 3 | 4 | 5 | 6 | 7 | 8 | 9 | 10 | 11 | 12 | 13 | 14 | 15 | 16 | 17 |
| | | | <i>Jumlah Laporan Koordinasi dan Sinkronisasi Pengawasan Pelaksanaan Izin Penyelenggaraan dan Terbangunnya Fasilitas Parkir Kewenangan Kabupaten/Kota</i> | 1 Laporan | | | 1 Laporan | 1.096.000.000,00 | - Kab. Madiun, Semua Kecamatan, Semua Kel/Desa | KURANG BAYAR DBH SDA | - | PP7 - Peningkatan Keترtaman, Ketertiban Umum dan peningkatan kualitas pelayanan publik bagi Masyarakat di Jawa Timur P.D.7 Penguatan Tata Kelola Pemerintahan dalam Meningkatkan Kualitas Pelayanan Publik dan stabilitas Keamanan, Ketertiban Pada Seluruh Elemen Masyarakat | - | 1 Laporan | 1.300.000.000,00 | DINAS PERHUBUNGAN |
| | 2.15.02.2.05 | Pengujian Berkala Kendaraan Bermotor | <i>Jumlah Pelayanan Pengujian Berkala Kendaraan Bermotor yang terlaksana</i> | 5 Kegiatan | | | 5 Kegiatan | 199.999.978,00 | | | - | PP7 - Peningkatan Keترtaman, Ketertiban Umum dan peningkatan kualitas pelayanan publik bagi Masyarakat di Jawa Timur P.D.7 Penguatan Tata Kelola Pemerintahan dalam Meningkatkan Kualitas Pelayanan Publik dan stabilitas Keamanan, Ketertiban Pada Seluruh Elemen Masyarakat | - | 5 Kegiatan | 816.250.000,00 | DINAS PERHUBUNGAN |
| | 2.15.02.2.05.01 | Penyediaan Sarana dan Prasarana Pengujian Berkala Kendaraan Bermotor | | | | | | | | | | | | | | |

| NO | KODE | URUSAN / BIDANG URUSAN / PROGRAM / KEGIATAN / SUB KEGIATAN | INDIKATOR PROGRAM / KEGIATAN / SUB KEGIATAN | TARGET AKHIR PERIODE RENSTRA OPD | REALISASI CAPAIAN RENJA OPD TAHUN 2022 | PRAKIRAAN CAPAIAN TARGET RENJA OPD TAHUN 2023 | CAPAIAN KINERJA DAN KERANGKA PENDANAAN | | | | | KELOMPOK SASARAN | PRAKIRAAN MAJU RENCANA TAHUN 2025 | | PERANGKAT DAERAH PENANGGUNG JAWAB | |
|----|-----------------|--|---|--|---|---|--|---------------------|--|--------------------------------------|-----------|---|--------------------------------------|---------------------|--------------------------------------|-------------------|
| | | | | | | | TARGET 2024 | PAGU INDIKATIF (Rp) | LOKASI | SUMBER DANA | PRIORITAS | | TARGET | PAGU INDIKATIF (Rp) | | |
| | | | | | | | | | | | NASIONAL | | | | | DAERAH |
| 1 | 2 | 3 | 4 | 5 | 6 | 7 | 8 | 9 | 10 | 11 | 12 | 13 | 14 | 15 | 16 | 17 |
| | | | <i>Jumlah Sarana dan Prasarana Pengujian Berkala Kendaraan Bermotor yang Tersedia</i> | 1 Unit | | | 1 Unit | 0,00 | - Kab. Madiun, Mejayan, | DANA TRANSFER UMUM-DANA ALOKASI UMUM | - | PP7 - Peningkatan Ke tentraman, Ketertiban Umum dan peningkatan kualitas pelayanan publik bagi Masyarakat di Jawa Timur P.D.7 Penguatan Tata Kelola Pemerintahan dalam M eningkatkan Kualitas Pelayanan Publik dan stabilitas Keamanan, Ketertiban Pada Seluruh Elemen Masyarakat | - | 1 Unit | 341.250.000,00 | DINAS PERHUBUNGAN |
| | 2.15.02.2.05.02 | Peningkatan Kapasitas Sumber Daya Manusia Pengujian Berkala Kendaraan Bermotor | | | | | | | | | | | | | | |
| | | | <i>Jumlah Sumber Daya Manusia Pengujian Berkala Kendaraan Bermotor yang Ditingkatkan Kapasitasnya</i> | 2 Orang | | | 2 Orang | 0,00 | - Kab. Madiun, Semua Kecamatan, Semua Kel/Desa | DANA TRANSFER UMUM-DANA ALOKASI UMUM | - | PP7 - Peningkatan Ke tentraman, Ketertiban Umum dan peningkatan kualitas pelayanan publik bagi Masyarakat di Jawa Timur P.D.7 Penguatan Tata Kelola Pemerintahan dalam M eningkatkan Kualitas Pelayanan Publik dan stabilitas Keamanan, Ketertiban Pada Seluruh Elemen Masyarakat | - | 2 Orang | 25.000.000,00 | DINAS PERHUBUNGAN |
| | 2.15.02.2.05.04 | Penyediaan Bukti Lulus Uji Pengujian Berkala Kendaraan Bermotor | | | | | | | | | | | | | | |

| NO | KODE | URUSAN / BIDANG URUSAN / PROGRAM / KEGIATAN / SUB KEGIATAN | INDIKATOR PROGRAM / KEGIATAN / SUB KEGIATAN | TARGET AKHIR PERIODE RENSTRA OPD | REALISASI CAPAIAN RENJA OPD TAHUN 2022 | PRAKIRAAN CAPAIAN TARGET RENJA OPD TAHUN 2023 | CAPAIAN KINERJA DAN KERANGKA PENDANAAN | | | | | KELOMPOK SASARAN | PRAKIRAAN MAJU RENCANA TAHUN 2025 | | PERANGKAT DAERAH PENANGGUNG JAWAB | |
|----|-----------------|--|--|----------------------------------|--|---|--|---------------------|--|--------------------------------------|-----------|---|-----------------------------------|---------------------|-----------------------------------|-------------------|
| | | | | | | | TARGET 2024 | PAGU INDIKATIF (Rp) | LOKASI | SUMBER DANA | PRIORITAS | | TARGET | PAGU INDIKATIF (Rp) | | |
| | | | | | | | | | | | NASIONAL | | | | | DAERAH |
| 1 | 2 | 3 | 4 | 5 | 6 | 7 | 8 | 9 | 10 | 11 | 12 | 13 | 14 | 15 | 16 | 17 |
| | | | <i>Jumlah Dokumen Bukti Lulus Uji Pengujian Berkala Kendaraan Bermotor</i> | 1 Dokumen | | | 1 Dokumen | 100.000.000,00 | - Kab. Madiun, Semua Kecamatan, Semua Kel/Desa | DANA TRANSFER UMUM-DANA ALOKASI UMUM | - | PP7 - Peningkatan Ke tentraman, Ketertiban Umum dan peningkatan kualitas pelayanan publik bagi Masyarakat di Jawa Timur P.D.7 Penguatan Tata Kelola Pemerintahan dalam M eningkatkan Kualitas Pelayanan Publik dan stabilitas Keamanan, Ketertiban Pada Seluruh Elemen Masyarakat | - | 1 Dokumen | 210.000.000,00 | DINAS PERHUBUNGAN |
| | 2.15.02.2.05.07 | Pemeliharaan Sarana dan Prasarana Pengujian Berkala Kendaraan Bermotor | | | | | | | | | | | | | | |
| | | | <i>Jumlah Sarana dan Prasarana Pengujian Berkala Kendaraan Bermotor yang Terpelihara</i> | 12 Unit | | | 12 Unit | 99.999.978,00 | - Kab. Madiun, Semua Kecamatan, Semua Kel/Desa | DANA TRANSFER UMUM-DANA ALOKASI UMUM | - | PP7 - Peningkatan Ke tentraman, Ketertiban Umum dan peningkatan kualitas pelayanan publik bagi Masyarakat di Jawa Timur P.D.7 Penguatan Tata Kelola Pemerintahan dalam M eningkatkan Kualitas Pelayanan Publik dan stabilitas Keamanan, Ketertiban Pada Seluruh Elemen Masyarakat | - | 12 Unit | 200.000.000,00 | DINAS PERHUBUNGAN |
| | 2.15.02.2.05.10 | Monitoring dan Evaluasi Penyelenggaraan Pengujian Berkala Kendaraan Bermotor | | | | | | | | | | | | | | |

| NO | KODE | URUSAN / BIDANG URUSAN / PROGRAM / KEGIATAN / SUB KEGIATAN | INDIKATOR PROGRAM / KEGIATAN / SUB KEGIATAN | TARGET AKHIR PERIODE RENSTRA OPD | REALISASI CAPAIAN RENJA OPD TAHUN 2022 | PRAKIRAAN CAPAIAN TARGET RENJA OPD TAHUN 2023 | CAPAIAN KINERJA DAN KERANGKA PENDANAAN | | | | | | KELOMPOK SASARAN | PRAKIRAAN MAJU RENCANA TAHUN 2025 | | PERANGKAT DAERAH PENANGGUNG JAWAB |
|----|-----------------|--|--|--|---|---|--|---------------------|--|--------------------------------------|-----------|--|---------------------|--------------------------------------|---------------------|--------------------------------------|
| | | | | | | | TARGET 2024 | PAGU INDIKATIF (Rp) | LOKASI | SUMBER DANA | PRIORITAS | | | TARGET | PAGU INDIKATIF (Rp) | |
| | | | | | | | | | | | NASIONAL | DAERAH | | | | |
| 1 | 2 | 3 | 4 | 5 | 6 | 7 | 8 | 9 | 10 | 11 | 12 | 13 | 14 | 15 | 16 | 17 |
| | | | <i>Jumlah Laporan Monitoring dan Evaluasi Penyelenggaraan Pengujian Berkala Kendaraan Bermotor</i> | 1 Laporan | | | 1 Laporan | 0,00 | - Kab. Madiun, Semua Kecamatan, Semua Kel/Desa | DANA TRANSFER UMUM-DANA ALOKASI UMUM | - | PP7 - Peningkatan Ketertarikan, Ketertiban Umum dan peningkatan kualitas pelayanan publik bagi Masyarakat di Jawa Timur P.D.7 Penguatan Tata Kelola Pemerintahan dalam Meningkatkan Kualitas Pelayanan Publik dan stabilitas Keamanan, Ketertiban Pada Seluruh Elemen Masyarakat | - | 1 Laporan | 40.000.000,00 | DINAS PERHUBUNGAN |
| | 2.15.02.2.06 | Pelaksanaan Manajemen dan Rekayasa Lalu Lintas untuk Jaringan Jalan Kabupaten/Kota | <i>Jumlah Pelaksanaan Manajemen dan Rekayasa Lalu Lintas untuk Jaringan Jalan Kabupaten/Kota yang dilaksanakan</i> | 4 Kegiatan | | | 4 Kegiatan | 337.779.200,00 | | | - | PP2 - Penguatan Konektivitas Antar Wilayah dalam Upaya Pemerataan Hasil Pembangunan serta Peningkatan Layanan Infrastruktur P.D.2 Peningkatan Pembangunan Infrastruktur Penunjang Aksesibilitas Masyarakat | - | 4 Kegiatan | 1.872.168.160,00 | DINAS PERHUBUNGAN |
| | 2.15.02.2.06.02 | Pengadaan, Pemasangan, Perbaikan dan Pemeliharaan Perlengkapan Jalan dalam rangka Manajemen dan Rekayasa Lalu Lintas | | | | | | | | | | | | | | |

| NO | KODE | URUSAN / BIDANG URUSAN / PROGRAM / KEGIATAN / SUB KEGIATAN | INDIKATOR PROGRAM / KEGIATAN / SUB KEGIATAN | TARGET AKHIR PERIODE RENSTRA OPD | REALISASI CAPAIAN RENJA OPD TAHUN 2022 | PRAKIRAAN CAPAIAN TARGET RENJA OPD TAHUN 2023 | CAPAIAN KINERJA DAN KERANGKA PENDANAAN | | | | | | KELOMPOK SASARAN | PRAKIRAAN MAJU RENCANA TAHUN 2025 | | PERANGKAT DAERAH PENANGGUNG JAWAB |
|----|-----------------|---|---|--|---|---|--|---------------------|---|---|-----------|---|---------------------|--------------------------------------|---------------------|--------------------------------------|
| | | | | | | | TARGET 2024 | PAGU INDIKATIF (Rp) | LOKASI | SUMBER DANA | PRIORITAS | | | TARGET | PAGU INDIKATIF (Rp) | |
| | | | | | | | | | | | NASIONAL | DAERAH | | | | |
| 1 | 2 | 3 | 4 | 5 | 6 | 7 | 8 | 9 | 10 | 11 | 12 | 13 | 14 | 15 | 16 | 17 |
| | | | <i>Jumlah Pengadaan, Pemasangan, Perbaikan dan Pemeliharaan Perlengkapan Jalan dalam rangka Manajemen dan Rekayasa Lalu Lintas</i> | 10 Unit | | | 5 Unit | 0,00 | - Kab. Madiun, Semua Kecamatan, Semua Kel/Desa | DANA TRANSFER UMUM-DANA ALOKASI UMUM | - | PP2 - Penguatan Konektivita s Antar Wilayah dalam Upaya Pem erataan Hasil Pemb angunan serta Penin gkatan Layanan Inf rastruktur P.D.2 Penin gkatan Pe mbangunan Infrastrukt r Penunjang Aksesbilias Masyarakat | - | 5 Unit | 1.500.000.000,00 | DINAS PERHUBUNGAN |
| | 2.15.02.2.06.03 | Uji Coba dan Sosialisasi Pelaksanaan Manajemen dan Rekayasa Lalu Lintas untuk Jaringan Jalan Kabupaten/Kota | | | | | | | | | | | | | | |
| | | | <i>Jumlah Dokumen Pelaksanaan Uji Coba dan Sosialisasi Pelaksanaan Manajemen dan Rekayasa Lalu Lintas untuk Jaringan Jalan Kabupaten/Kota</i> | 1 Dokumen | | | 1 Dokumen | 100.000.000,00 | - Kab. Madiun, Semua Kecamatan, Semua Kel/Desa | DANA TRANSFER UMUM-DANA ALOKASI UMUM | - | PP7 - Peni ngkatan Ke tentraman, Ketertiban Umum dan peningkata n kualitas pelayanan publik bagi Masyarakat di Jawa Timur P.D.7 Penguatan Tata Kelola Pemerintah dalam M eningkatka n Kualitas Pelayanan Publik dan stabilitas Keamanan, Ketertiban Pada Seluruh Elemen Masyarakat | - | 1 Dokumen | 125.000.000,00 | DINAS PERHUBUNGAN |
| | 2.15.02.2.06.04 | Pengawasan dan Pengendalian Efektivitas Pelaksanaan Kebijakan untuk Jalan Kabupaten/Kota | | | | | | | | | | | | | | |

| NO | KODE | URUSAN / BIDANG URUSAN / PROGRAM / KEGIATAN / SUB KEGIATAN | INDIKATOR PROGRAM / KEGIATAN / SUB KEGIATAN | TARGET AKHIR PERIODE RENSTRA OPD | REALISASI CAPAIAN RENJA OPD TAHUN 2022 | PRAKIRAAN CAPAIAN TARGET RENJA OPD TAHUN 2023 | CAPAIAN KINERJA DAN KERANGKA PENDANAAN | | | | | | KELOMPOK SASARAN | PRAKIRAAN MAJU RENCANA TAHUN 2025 | | PERANGKAT DAERAH PENANGGUNG JAWAB |
|----|-----------------|---|--|--|---|---|--|---------------------|--|--------------------------------------|-----------|---|---------------------|--------------------------------------|---------------------|--------------------------------------|
| | | | | | | | TARGET 2024 | PAGU INDIKATIF (Rp) | LOKASI | SUMBER DANA | PRIORITAS | | | TARGET | PAGU INDIKATIF (Rp) | |
| | | | | | | | | | | | NASIONAL | DAERAH | | | | |
| 1 | 2 | 3 | 4 | 5 | 6 | 7 | 8 | 9 | 10 | 11 | 12 | 13 | 14 | 15 | 16 | 17 |
| | | | <i>Jumlah Laporan Pengawasan dan Pengendalian Efektivitas Pelaksanaan Kebijakan untuk Jalan Kabupaten/Kota</i> | 1 Laporan | | | 1 Laporan | 187.779.200,00 | - Kab. Madiun, Semua Kecamatan, Semua Kel/Desa | DANA TRANSFER UMUM-DANA ALOKASI UMUM | - | PP7 - Peningkatan Ke tentraman, Ketertiban Umum dan peningkatan kualitas pelayanan publik bagi Masyarakat di Jawa Timur P.D.7 Penguatan Tata Kelola Pemerintahan dalam M eningkatkan Kualitas Pelayanan Publik dan stabilitas Keamanan, Ketertiban Pada Seluruh Elemen Masyarakat | - | 1 Laporan | 197.168.160,00 | DINAS PERHUBUNGAN |
| | 2.15.02.2.06.05 | Forum Lalu Lintas dan Angkutan Jalan Kabupaten/Kota | | | | | | | | | | | | | | |
| | | | <i>Jumlah Laporan Forum Lalu Lintas dan Angkutan Jalan untuk Jaringan Jalan Kabupaten/Kota</i> | 1 Laporan | | | 1 Laporan | 50.000.000,00 | - Kab. Madiun, Semua Kecamatan, Semua Kel/Desa | DANA TRANSFER UMUM-DANA ALOKASI UMUM | - | PP7 - Peningkatan Ke tentraman, Ketertiban Umum dan peningkatan kualitas pelayanan publik bagi Masyarakat di Jawa Timur P.D.7 Penguatan Tata Kelola Pemerintahan dalam M eningkatkan Kualitas Pelayanan Publik dan stabilitas Keamanan, Ketertiban Pada Seluruh Elemen Masyarakat | - | 1 Laporan | 50.000.000,00 | DINAS PERHUBUNGAN |

| NO | KODE | URUSAN / BIDANG URUSAN / PROGRAM / KEGIATAN / SUB KEGIATAN | INDIKATOR PROGRAM / KEGIATAN / SUB KEGIATAN | TARGET AKHIR PERIODE RENSTRA OPD | REALISASI CAPAIAN RENJA OPD TAHUN 2022 | PRAKIRAAN CAPAIAN TARGET RENJA OPD TAHUN 2023 | CAPAIAN KINERJA DAN KERANGKA PENDANAAN | | | | | KELOMPOK SASARAN | PRAKIRAAN MAJU RENCANA TAHUN 2025 | | PERANGKAT DAERAH PENANGGUNG JAWAB | |
|----|-----------------|--|---|----------------------------------|--|---|--|---------------------|--|--------------------------------------|-----------|---|-----------------------------------|---------------------|-----------------------------------|-------------------|
| | | | | | | | TARGET 2024 | PAGU INDIKATIF (Rp) | LOKASI | SUMBER DANA | PRIORITAS | | TARGET | PAGU INDIKATIF (Rp) | | |
| | | | | | | | | | | | NASIONAL | | | | | DAERAH |
| 1 | 2 | 3 | 4 | 5 | 6 | 7 | 8 | 9 | 10 | 11 | 12 | 13 | 14 | 15 | 16 | 17 |
| | 2.15.02.2.07 | Persetujuan Hasil Analisis Dampak Lalu Lintas (Andalalin) untuk Jalan Kabupaten/Kota | Jumlah Persetujuan Hasil Analisis Dampak Lalu Lintas (Andalalin) untuk Jalan Kabupaten/Kota yang rekomendasikan | 3 Kegiatan | | | 3 Kegiatan | 90.000.000,00 | | | - | PP7 - Peningkatan Ketentraman, Ketertiban Umum dan peningkatan kualitas pelayanan publik bagi Masyarakat di Jawa Timur P.D.7 Penguatan Tata Kelola Pemerintahan dalam Meningkatkan Kualitas Pelayanan Publik dan stabilitas Keamanan, Ketertiban Pada Seluruh Elemen Masyarakat | - | 3 Kegiatan | 107.000.000,00 | DINAS PERHUBUNGAN |
| | 2.15.02.2.07.01 | Penetapan Kebijakan Tata Kelola Andalalin | | | | | | | | | | | | | | |
| | | | Jumlah Kebijakan Tata Kelola Andalalin yang Ditetapkan | 10 Dokumen | | | 10 Dokumen | 40.000.000,00 | - Kab. Madiun, Semua Kecamatan, Semua Kel/Desa | DANA TRANSFER UMUM-DANA ALOKASI UMUM | - | PP7 - Peningkatan Ketentraman, Ketertiban Umum dan peningkatan kualitas pelayanan publik bagi Masyarakat di Jawa Timur P.D.7 Penguatan Tata Kelola Pemerintahan dalam Meningkatkan Kualitas Pelayanan Publik dan stabilitas Keamanan, Ketertiban Pada Seluruh Elemen Masyarakat | - | 10 Dokumen | 42.000.000,00 | DINAS PERHUBUNGAN |
| | 2.15.02.2.07.02 | Peningkatan Kapasitas Penilai Andalalin | | | | | | | | | | | | | | |

| NO | KODE | URUSAN / BIDANG URUSAN / PROGRAM / KEGIATAN / SUB KEGIATAN | INDIKATOR PROGRAM / KEGIATAN / SUB KEGIATAN | TARGET AKHIR PERIODE RENSTRA OPD | REALISASI CAPAIAN RENJA OPD TAHUN 2022 | PRAKIRAAN CAPAIAN TARGET RENJA OPD TAHUN 2023 | CAPAIAN KINERJA DAN KERANGKA PENDANAAN | | | | | | KELOMPOK SASARAN | PRAKIRAAN MAJU RENCANA TAHUN 2025 | | PERANGKAT DAERAH PENANGGUNG JAWAB |
|----|-----------------|---|--|--|---|---|--|---------------------|--|--------------------------------------|-----------|---|---------------------|--------------------------------------|---------------------|--------------------------------------|
| | | | | | | | TARGET 2024 | PAGU INDIKATIF (Rp) | LOKASI | SUMBER DANA | PRIORITAS | | | TARGET | PAGU INDIKATIF (Rp) | |
| | | | | | | | | | | | NASIONAL | DAERAH | | | | |
| 1 | 2 | 3 | 4 | 5 | 6 | 7 | 8 | 9 | 10 | 11 | 12 | 13 | 14 | 15 | 16 | 17 |
| | | | <i>Jumlah Penilai Andalalin yang Ditingkatkan Kapasitasnya</i> | 2 Orang | | | 2 Orang | 15.000.000,00 | - Kab. Madiun, Semua Kecamatan, Semua Kel/Desa | DANA TRANSFER UMUM-DANA ALOKASI UMUM | - | PP7 - Peningkatan Ke tentraman, Ketertiban Umum dan peningkata n kualitas pelayanan publik bagi Masyarakat di Jawa Timur P.D.7 Penguatan Tata Kelola Pemerintah an dalam M eningkatkan n Kualitas Pelayanan Publik dan stabilitas Keamanan, Ketertiban Pada Seluruh Elemen Masyarakat | - | 2 Orang | 20.000.000,00 | DINAS PERHUBUNGAN |
| | 2.15.02.2.07.04 | Pengawasan Pelaksanaan Rekomendasi Andalalin | | | | | | | | | | | | | | |
| | | | <i>Jumlah Laporan Rekomendasi Andalalin yang Terawasi</i> | 1 Laporan | | | 1 Laporan | 35.000.000,00 | - Kab. Madiun, Semua Kecamatan, Semua Kel/Desa | DANA TRANSFER UMUM-DANA ALOKASI UMUM | - | PP7 - Peningkatan Ke tentraman, Ketertiban Umum dan peningkata n kualitas pelayanan publik bagi Masyarakat di Jawa Timur P.D.7 Penguatan Tata Kelola Pemerintah an dalam M eningkatkan n Kualitas Pelayanan Publik dan stabilitas Keamanan, Ketertiban Pada Seluruh Elemen Masyarakat | - | 1 Laporan | 45.000.000,00 | DINAS PERHUBUNGAN |

| NO | KODE | URUSAN / BIDANG URUSAN / PROGRAM / KEGIATAN / SUB KEGIATAN | INDIKATOR PROGRAM / KEGIATAN / SUB KEGIATAN | TARGET AKHIR PERIODE RENSTRA OPD | REALISASI CAPAIAN RENJA OPD TAHUN 2022 | PRAKIRAAN CAPAIAN TARGET RENJA OPD TAHUN 2023 | CAPAIAN KINERJA DAN KERANGKA PENDANAAN | | | | | KELOMPOK SASARAN | PRAKIRAAN MAJU RENCANA TAHUN 2025 | | PERANGKAT DAERAH PENANGGUNG JAWAB | |
|----|-----------------|---|---|----------------------------------|--|---|--|---------------------|--|--------------------------------------|-----------|---|-----------------------------------|---------------------|-----------------------------------|-------------------|
| | | | | | | | TARGET 2024 | PAGU INDIKATIF (Rp) | LOKASI | SUMBER DANA | PRIORITAS | | TARGET | PAGU INDIKATIF (Rp) | | |
| | | | | | | | | | | | NASIONAL | | | | | DAERAH |
| 1 | 2 | 3 | 4 | 5 | 6 | 7 | 8 | 9 | 10 | 11 | 12 | 13 | 14 | 15 | 16 | 17 |
| | 2.15.02.2.08 | Audit dan Inspeksi Keselamatan LLAJ di Jalan | <i>Jumlah Audit dan Inspeksi Keselamatan LLAJ di Jalan yang dilaksanakan</i> | 1 Kegiatan | | | 1 Kegiatan | 0,00 | | | - | PP7 - Peningkatan Ke tentraman, Ketertiban Umum dan peningkatan kualitas pelayanan publik bagi Masyarakat di Jawa Timur P.D.7 Penguatan Tata Kelola Pemerintahan dalam M eningkatkan Kualitas Pelayanan Publik dan stabilitas Keamanan, Ketertiban Pada Seluruh Elemen Masyarakat | - | 1 Kegiatan | 22.000.000,00 | DINAS PERHUBUNGAN |
| | 2.15.02.2.08.04 | Pelaksanaan Inspeksi, Audit dan Pemantauan Pemenuhan Persyaratan Penyelenggaraan Kompetensi Pengemudi Kendaraan Bermotor Kabupaten/Kota | | | | | | | | | | | | | | |
| | | | <i>Jumlah Laporan Inspeksi, Audit dan Pemantauan Pemenuhan Persyaratan Penyelenggaraan Kompetensi Pengemudi Kendaraan Bermotor Kabupaten/Kota</i> | 1 Laporan | | | 1 Laporan | 0,00 | - Kab. Madiun, Semua Kecamatan, Semua Kel/Desa | DANA TRANSFER UMUM-DANA ALOKASI UMUM | - | PP7 - Peningkatan Ke tentraman, Ketertiban Umum dan peningkatan kualitas pelayanan publik bagi Masyarakat di Jawa Timur P.D.7 Penguatan Tata Kelola Pemerintahan dalam M eningkatkan Kualitas Pelayanan Publik dan stabilitas Keamanan, Ketertiban Pada Seluruh Elemen Masyarakat | - | 1 Laporan | 22.000.000,00 | DINAS PERHUBUNGAN |

| NO | KODE | URUSAN / BIDANG URUSAN / PROGRAM / KEGIATAN / SUB KEGIATAN | INDIKATOR PROGRAM / KEGIATAN / SUB KEGIATAN | TARGET AKHIR PERIODE RENSTRA OPD | REALISASI CAPAIAN RENJA OPD TAHUN 2022 | PRAKIRAAN CAPAIAN TARGET RENJA OPD TAHUN 2023 | CAPAIAN KINERJA DAN KERANGKA PENDANAAN | | | | | | KELOMPOK SASARAN | PRAKIRAAN MAJU RENCANA TAHUN 2025 | | PERANGKAT DAERAH PENANGGUNG JAWAB |
|----|-----------------|---|--|----------------------------------|--|---|--|---------------------|--|--------------------------------------|-----------|--|------------------|-----------------------------------|---------------------|-----------------------------------|
| | | | | | | | TARGET 2024 | PAGU INDIKATIF (Rp) | LOKASI | SUMBER DANA | PRIORITAS | | | TARGET | PAGU INDIKATIF (Rp) | |
| | | | | | | | | | | | NASIONAL | DAERAH | | | | |
| 1 | 2 | 3 | 4 | 5 | 6 | 7 | 8 | 9 | 10 | 11 | 12 | 13 | 14 | 15 | 16 | 17 |
| | 2.15.02.2.09 | Penyediaan Angkutan Umum untuk Jasa Angkutan Orang dan/atau Barang Antar Kota dalam 1 (Satu) Daerah Kabupaten/Kota | <i>Jumlah Penyediaan Angkutan Umum untuk Jasa Angkutan Orang dan/atau Barang Antar Kota dalam 1 (Satu) Daerah Kabupaten/Kota yang tersedia</i> | 2 Kegiatan | | | 2 Kegiatan | 0,00 | | | - | PP7 - Peningkatan Kelembutan, Ketertiban Umum dan peningkatan kualitas pelayanan publik bagi Masyarakat di Jawa Timur P.D.7 Penguatan Tata Kelola Pemerintahan dalam Meningkatkan Kualitas Pelayanan Publik dan stabilitas Keamanan, Ketertiban Pada Seluruh Elemen Masyarakat | - | 2 Kegiatan | 286.500.000,00 | DINAS PERHUBUNGAN |
| | 2.15.02.2.09.01 | Penyediaan Angkutan Umum untuk Jasa Angkutan Orang dan/atau Barang Antar Kota dalam 1 (Satu) Daerah Kabupaten/Kota | | | | | | | | | | | | | | |
| | | | <i>Jumlah Angkutan Umum untuk Jasa Angkutan Orang dan/atau Barang Antar Kota dalam 1 (Satu) Daerah Kabupaten/Kota yang Tersedia</i> | 5 Unit | | | 5 Unit | 0,00 | - Kab. Madiun, Semua Kecamatan, Semua Kel/Desa | DANA TRANSFER UMUM-DANA ALOKASI UMUM | - | PP7 - Peningkatan Kelembutan, Ketertiban Umum dan peningkatan kualitas pelayanan publik bagi Masyarakat di Jawa Timur P.D.7 Penguatan Tata Kelola Pemerintahan dalam Meningkatkan Kualitas Pelayanan Publik dan stabilitas Keamanan, Ketertiban Pada Seluruh Elemen Masyarakat | - | 5 Unit | 150.000.000,00 | DINAS PERHUBUNGAN |
| | 2.15.02.2.09.02 | Pengendalian dan Pengawasan Ketersediaan Angkutan Umum untuk Jasa Angkutan Orang dan/atau Barang Antar Kota dalam 1 (Satu) Kabupaten/Kota | | | | | | | | | | | | | | |

| NO | KODE | URUSAN / BIDANG URUSAN / PROGRAM / KEGIATAN / SUB KEGIATAN | INDIKATOR PROGRAM / KEGIATAN / SUB KEGIATAN | TARGET AKHIR PERIODE RENSTRA OPD | REALISASI CAPAIAN RENJA OPD TAHUN 2022 | PRAKIRAAN CAPAIAN TARGET RENJA OPD TAHUN 2023 | CAPAIAN KINERJA DAN KERANGKA PENDANAAN | | | | | | KELOMPOK SASARAN | PRAKIRAAN MAJU RENCANA TAHUN 2025 | | PERANGKAT DAERAH PENANGGUNG JAWAB |
|--------------------|------|---|---|--|---|---|--|--------------------------|---|---|-----------|--|---------------------|--------------------------------------|--------------------------|--------------------------------------|
| | | | | | | | TARGET 2024 | PAGU INDIKATIF (Rp) | LOKASI | SUMBER DANA | PRIORITAS | | | TARGET | PAGU INDIKATIF (Rp) | |
| | | | | | | | | | | | NASIONAL | DAERAH | | | | |
| 1 | 2 | 3 | 4 | 5 | 6 | 7 | 8 | 9 | 10 | 11 | 12 | 13 | 14 | 15 | 16 | 17 |
| | | | <i>Jumlah Laporan Pengendalian dan Pengawasan Ketersediaan Angkutan Umum untuk Jasa Angkutan Orang dan/atau Barang Antar Kota dalam 1 (Satu) Kabupaten/Kota</i> | 1 Laporan | | | 1 Laporan | 0,00 | - Kab. Madiun, Semua Kecamatan, Semua Kel/Desa | DANA TRANSFER UMUM-DANA ALOKASI UMUM | - | PP7 - Peni ngkatan Ke tentraman, Ketertiban Umum dan peningkata n kualitas pelayanan publik bagi Masyarakat di Jawa Timur P.D.7 Penguatan Tata Kelola Pemerintah an dalam M eningkatka n Kualitas Pelayanan Publik dan stabilitas Keamanan, Ketertiban Pada Seluruh Elemen Masyarakat | - | 1 Laporan | 136.500.000,00 | DINAS PERHUBUNGAN |
| J U M L A H | | | | | | | | 31.128.631.663,00 | | | | | | | 46.278.636.692,00 | |

**RENCANA KERJA ORGANISASI PERANGKAT DAERAH (RENJA OPD)
DINAS KOMUNIKASI DAN INFORMATIKA KAB. MADIUN
TAHUN 2024**

| NO | KODE | URUSAN / BIDANG URUSAN / PROGRAM / KEGIATAN / SUB KEGIATAN | INDIKATOR PROGRAM / KEGIATAN / SUB KEGIATAN | TARGET AKHIR PERIODE RENSTRA OPD | REALISASI CAPAIAN RENJA OPD TAHUN 2022 | PRAKIRAAN CAPAIAN TARGET RENJA OPD TAHUN 2023 | CAPAIAN KINERJA DAN KERANGKA PENDANAAN | | | | | | KELOMPOK SASARAN | PRAKIRAAN MAJU RENCANA TAHUN 2025 | | PERANGKAT DAERAH PENANGGUNG JAWAB | |
|----|-----------------|--|--|--|---|---|--|--|------------------|--|---|--------|---------------------|--|-------------------------|--------------------------------------|-------------------------------------|
| | | | | | | | TARGET 2024 | PAGU INDIKATIF (Rp) | LOKASI | SUMBER DANA | PRIORITAS | | | TARGET | PAGU INDIKATIF (Rp) | | |
| | | | | | | | | | | | NASIONAL | DAERAH | | | | | |
| 1 | 2 | 3 | 4 | 5 | 6 | 7 | 8 | 9 | 10 | 11 | 12 | 13 | 14 | 15 | 16 | 17 | |
| | | DINAS KOMUNIKASI DAN INFORMATIKA | | | | | | 8.997.667.977,00 | | | | | | | 9.125.057.636,00 | | |
| | 2 | URUSAN PEMERINTAHAN WAJIB YANG TIDAK BERKAITAN DENGAN PELAYANAN DASAR | | | | | | 8.997.667.977,00 | | | | | | | 9.125.057.636,00 | | |
| | 2.16 | URUSAN PEMERINTAHAN BIDANG KOMUNIKASI DAN INFORMATIKA | | | | | | 8.327.302.977,00 | | | | | | | 8.432.662.026,00 | | |
| 1. | 2.16.01 | PROGRAM PENUNJANG URUSAN PEMERINTAHAN DAERAH KABUPATEN/KOTA | <i>Kepuasan ASN terhadap pelayanan kesekretariatan Perangkat Daerah Nilai pengawasan kearsipan internal Nilai SAKIP Perangkat Daerah</i> | 82,55 nilai | | | | 88 persen 45,31 nilai 82,45 nilai | | | | | | 88 persen 45,31 nilai 82,45 nilai | 5.109.456.636,00 | | |
| | 2.16.01.2.01 | Perencanaan, Panganggaran, dan Evaluasi Kinerja Perangkat Daerah | <i>Persentase dokumen perencanaan dan pelaporan yang tersusun sesuai aturan</i> | 100 persen | | | | 100 persen | 20.055.525,00 | | | | | 100 persen | 20.456.636,00 | DINAS KOMUNIKASI DAN INFORMATIKA | |
| | 2.16.01.2.01.01 | Penyusunan Dokumen Perencanaan Perangkat Daerah | | | | | | | | | | | | | | | |
| | | | <i>Jumlah Dokumen Perencanaan Perangkat Daerah</i> | | | | | 16 Dokumen | 20.055.525,00 | - Kab. Madiun, Semua Kecamatan, Semua Kel/Desa | PENDAPATAN ASLI DAERAH (PAD) | - | - | - | 16 Dokumen | 20.456.636,00 | DINAS KOMUNIKASI DAN INFORMATIKA |
| | 2.16.01.2.02 | Administrasi Keuangan Perangkat Daerah | <i>Persentase Gaji dan Tunjangan yang terbayarkan</i> | 100 Persen | | | | 100 Persen | 4.022.491.858,00 | | | | | 100 Persen | 4.100.000.000,00 | DINAS KOMUNIKASI DAN INFORMATIKA | |
| | 2.16.01.2.02.01 | Penyediaan Gaji dan Tunjangan ASN | | | | | | | | | | | | | | | |
| | | | <i>Jumlah Orang yang Menerima Gaji dan Tunjangan ASN</i> | 35 Orang/bulan | | | | 39 Orang/bulan | 4.022.491.858,00 | - | DANA TRANSFER UMUM-DANA ALOKASI UMUM | - | - | - | 39 Orang/bulan | 4.100.000.000,00 | DINAS KOMUNIKASI DAN INFORMATIKA |
| | 2.16.01.2.06 | Administrasi Umum Perangkat Daerah | <i>Persentase dokumen Administrsi Umum yang tersedia</i> | 100 Persen | | | | 100 Persen | 495.998.995,00 | | | | | 100 Persen | 525.000.000,00 | DINAS KOMUNIKASI DAN INFORMATIKA | |
| | 2.16.01.2.06.02 | Penyediaan Peralatan dan Perlengkapan Kantor | | | | | | | | | | | | | | | |
| | | | <i>Jumlah Paket Peralatan dan Perlengkapan Kantor yang Disediakan</i> | 6 Paket | | | | 3 Paket | 130.039.419,00 | - Semua Kota/Kab, Semua Kecamatan, Semua Kel/Desa - Kab. Madiun, Semua Kecamatan, Semua Kel/Desa | PENDAPATAN ASLI DAERAH (PAD) | - | - | - | 3 Paket | 140.000.000,00 | DINAS KOMUNIKASI DAN INFORMATIKA |
| | 2.16.01.2.06.04 | Penyediaan Bahan Logistik Kantor | | | | | | | | | | | | | | | |
| | | | <i>Jumlah Paket Bahan Logistik Kantor yang Disediakan</i> | 5 Paket | | | | 1 Paket | 177.435.556,00 | - Kab. Madiun, Semua Kecamatan, Semua Kel/Desa | PENDAPATAN ASLI DAERAH (PAD) | - | - | - | 1 Paket | 185.000.000,00 | DINAS KOMUNIKASI DAN INFORMATIKA |

| NO | KODE | URUSAN / BIDANG URUSAN / PROGRAM / KEGIATAN / SUB KEGIATAN | INDIKATOR PROGRAM / KEGIATAN / SUB KEGIATAN | TARGET AKHIR PERIODE RENSTRA OPD | REALISASI CAPAIAN RENJA OPD TAHUN 2022 | PRAKIRAAN CAPAIAN TARGET RENJA OPD TAHUN 2023 | CAPAIAN KINERJA DAN KERANGKA PENDANAAN | | | | | | KELOMPOK SASARAN | PRAKIRAAN MAJU RENCANA TAHUN 2025 | | PERANGKAT DAERAH PENANGGUNG JAWAB |
|----|-----------------|--|---|----------------------------------|--|---|--|---------------------|---|--------------------------------------|-----------|--------|------------------|-----------------------------------|---------------------|-----------------------------------|
| | | | | | | | TARGET 2024 | PAGU INDIKATIF (Rp) | LOKASI | SUMBER DANA | PRIORITAS | | | TARGET | PAGU INDIKATIF (Rp) | |
| | | | | | | | | | | | NASIONAL | DAERAH | | | | |
| 1 | 2 | 3 | 4 | 5 | 6 | 7 | 8 | 9 | 10 | 11 | 12 | 13 | 14 | 15 | 16 | 17 |
| | 2.16.01.2.06.05 | Penyediaan Barang Cetak dan Penggandaan | | | | | | | | | | | | | | |
| | | | <i>Jumlah Paket Barang Cetak dan Penggandaan yang Disediakan</i> | 1 Paket | | | 2 Paket | 12.190.000,00 | - Semua Kota/Kab, Semua Kecamatan, Semua Kel/Desa - Kab. Madiun, Semua Kecamatan, Semua Kel/Desa | DANA TRANSFER UMUM-DANA ALOKASI UMUM | - | - | - | 2 Paket | 13.000.000,00 | DINAS KOMUNIKASI DAN INFORMATIKA |
| | 2.16.01.2.06.06 | Penyediaan Bahan Bacaan dan Peraturan Perundang-undangan | | | | | | | | | | | | | | |
| | | | <i>Jumlah Dokumen Bahan Bacaan dan Peraturan Perundang-Undangan yang Disediakan</i> | 12 Dokumen | | | 12 Dokumen | 6.334.020,00 | - Semua Kota/Kab, Semua Kecamatan, Semua Kel/Desa - Kab. Madiun, Semua Kecamatan, Semua Kel/Desa | DANA TRANSFER UMUM-DANA ALOKASI UMUM | - | - | - | 12 Dokumen | 7.000.000,00 | DINAS KOMUNIKASI DAN INFORMATIKA |
| | 2.16.01.2.06.09 | Penyelenggaraan Rapat Koordinasi dan Konsultasi SKPD | | | | | | | | | | | | | | |
| | | | <i>Jumlah Laporan Penyelenggaraan Rapat Koordinasi dan Konsultasi SKPD</i> | 100 Laporan | | | 75 Laporan | 170.000.000,00 | - Kab. Madiun, Semua Kecamatan, Semua Kel/Desa | DANA TRANSFER UMUM-DANA ALOKASI UMUM | - | - | - | 75 Laporan | 180.000.000,00 | DINAS KOMUNIKASI DAN INFORMATIKA |
| | 2.16.01.2.06.10 | Penatausahaan Arsip Dinamis pada SKPD | | | | | | | | | | | | | | |
| | | | <i>Jumlah Dokumen Penatausahaan Arsip Dinamis pada SKPD</i> | 10 Dokumen | | | 1 Dokumen | 0,00 | - Kab. Madiun, Semua Kecamatan, Semua Kel/Desa | PENDAPATAN ASLI DAERAH (PAD) | - | - | - | 1 Dokumen | 0,00 | DINAS KOMUNIKASI DAN INFORMATIKA |
| | 2.16.01.2.07 | Pengadaan Barang Milik Daerah Penunjang Urusan Pemerintah Daerah | | | | | | | | | | | | | | |
| | | | <i>Persentase Barang Milik Daerah Penunjang Urusan Pemerintah Daerah yang tersedia</i> | 100 Persen | | | 100 Persen | 4.400.000,00 | | | - | - | - | 100 Persen | 5.000.000,00 | DINAS KOMUNIKASI DAN INFORMATIKA |
| | 2.16.01.2.07.11 | Pengadaan Sarana dan Prasarana Pendukung Gedung Kantor atau Bangunan Lainnya | | | | | | | | | | | | | | |
| | | | <i>Jumlah Unit Sarana dan Prasarana Pendukung Gedung Kantor atau Bangunan Lainnya yang Disediakan</i> | | | | 1 Unit | 4.400.000,00 | - Kab. Madiun, Semua Kecamatan, Semua Kel/Desa | DANA TRANSFER UMUM-DANA ALOKASI UMUM | - | - | - | 1 Unit | 5.000.000,00 | DINAS KOMUNIKASI DAN INFORMATIKA |
| | 2.16.01.2.08 | Penyediaan Jasa Penunjang Urusan Pemerintahan Daerah | | | | | | | | | | | | | | |
| | | | <i>Persentase Laporan Jasa Penunjang Urusan Pemerintahan Daerah yang tersedia</i> | 100 persen | | | 100 persen | 188.869.012,00 | | | - | - | - | 100 persen | 192.000.000,00 | DINAS KOMUNIKASI DAN INFORMATIKA |
| | 2.16.01.2.08.02 | Penyediaan Jasa Komunikasi, Sumber Daya Air dan Listrik | | | | | | | | | | | | | | |
| | | | <i>Jumlah Laporan Penyediaan Jasa Komunikasi, Sumber Daya Air dan Listrik yang Disediakan</i> | 12 Laporan | | | 12 Laporan | 61.500.000,00 | - Kab. Madiun, Semua Kecamatan, Semua Kel/Desa | PENDAPATAN ASLI DAERAH (PAD) | - | - | - | 12 Laporan | 62.000.000,00 | DINAS KOMUNIKASI DAN INFORMATIKA |
| | 2.16.01.2.08.04 | Penyediaan Jasa Pelayanan Umum Kantor | | | | | | | | | | | | | | |

| NO | KODE | URUSAN / BIDANG URUSAN / PROGRAM / KEGIATAN / SUB KEGIATAN | INDIKATOR PROGRAM / KEGIATAN / SUB KEGIATAN | TARGET AKHIR PERIODE RENSTRA OPD | REALISASI CAPAIAN RENJA OPD TAHUN 2022 | PRAKIRAAN CAPAIAN TARGET RENJA OPD TAHUN 2023 | CAPAIAN KINERJA DAN KERANGKA PENDANAAN | | | | | | KELOMPOK SASARAN | PRAKIRAAN MAJU RENCANA TAHUN 2025 | | PERANGKAT DAERAH PENANGGUNG JAWAB |
|----|-----------------|---|--|----------------------------------|--|---|--|-----------------------|---|--------------------------------------|-----------|--------|------------------|-----------------------------------|-----------------------|-----------------------------------|
| | | | | | | | TARGET 2024 | PAGU INDIKATIF (Rp) | LOKASI | SUMBER DANA | PRIORITAS | | | TARGET | PAGU INDIKATIF (Rp) | |
| | | | | | | | | | | | NASIONAL | DAERAH | | | | |
| 1 | 2 | 3 | 4 | 5 | 6 | 7 | 8 | 9 | 10 | 11 | 12 | 13 | 14 | 15 | 16 | 17 |
| | | | <i>Jumlah Laporan Penyediaan Jasa Pelayanan Umum Kantor yang Disediakan</i> | 12 Laporan | | | 12 Laporan | 127.369.012,00 | - Semua Kota/Kab, Semua Kecamatan, Semua Kel/Desa - Kab. Madiun, Semua Kecamatan, Semua Kel/Desa | DANA TRANSFER UMUM-DANA ALOKASI UMUM | - | - | - | 12 Laporan | 130.000.000,00 | DINAS KOMUNIKASI DAN INFORMATIKA |
| | 2.16.01.2.09 | Pemeliharaan Barang Milik Daerah Penunjang Urusan Pemerintahan Daerah | <i>Persentase Pemeliharaan Barang Milik Daerah Penunjang Urusan Pemerintahan Daerah sesuai kebutuhan</i> | 100 persen | | | 100 persen | 337.443.087,00 | | | - | - | - | 100 persen | 267.000.000,00 | DINAS KOMUNIKASI DAN INFORMATIKA |
| | 2.16.01.2.09.02 | Penyediaan Jasa Pemeliharaan, Biaya Pemeliharaan, Pajak dan Perizinan Kendaraan Dinas Operasional atau Lapangan | | | | | | | | | | | | | | |
| | | | <i>Jumlah Kendaraan Dinas Operasional atau Lapangan yang Dipelihara dan Dibayarkan Pajak dan Perizinannya</i> | 16 Unit | | | 5 Unit | 209.476.252,00 | - Kab. Madiun, Semua Kecamatan, Semua Kel/Desa | PENDAPATAN ASLI DAERAH (PAD) | - | - | - | 5 Unit | 220.000.000,00 | DINAS KOMUNIKASI DAN INFORMATIKA |
| | 2.16.01.2.09.06 | Pemeliharaan Peralatan dan Mesin Lainnya | | | | | | | | | | | | | | |
| | | | <i>Jumlah Peralatan dan Mesin Lainnya yang Dipelihara</i> | 10 Unit | | | 20 Unit | 27.366.835,00 | - Kab. Madiun, Semua Kecamatan, Semua Kel/Desa | DANA TRANSFER UMUM-DANA ALOKASI UMUM | - | - | - | 20 Unit | 35.000.000,00 | DINAS KOMUNIKASI DAN INFORMATIKA |
| | 2.16.01.2.09.09 | Pemeliharaan/Rehabilitasi Gedung Kantor dan Bangunan Lainnya | | | | | | | | | | | | | | |
| | | | <i>Jumlah Gedung Kantor dan Bangunan Lainnya yang Dipelihara/Direhabilitasi</i> | 1 Unit | | | 1 Unit | 100.600.000,00 | - Kab. Madiun, Semua Kecamatan, Semua Kel/Desa | DANA TRANSFER UMUM-DANA BAGI HASIL | - | - | - | 1 Unit | 12.000.000,00 | DINAS KOMUNIKASI DAN INFORMATIKA |
| 2. | 2.16.02 | PROGRAM PENGELOLAAN INFORMASI DAN KOMUNIKASI PUBLIK | <i>Persentase desiminasi layanan informasi publik yang dilaksanakan sesuai dengan strategi komunikasi (STRAKOM) dan SOP yang telah ditetapkan</i> | 100 persen | | | 100 persen | 846.956.000,00 | | | | | | 100 persen | 863.895.120,00 | |
| | 2.16.02.2.01 | Pengelolaan Informasi dan Komunikasi Publik Pemerintah Daerah Kabupaten/Kota | <i>Indeks Kepuasan Masyarakat terhadap layanan informasi publik</i> | | | | 50 Indeks | 846.956.000,00 | | | - | - | - | 50 Indeks | 863.895.120,00 | DINAS KOMUNIKASI DAN INFORMATIKA |
| | 2.16.02.2.01.05 | Pengelolaan Media Komunikasi Publik | | | | | | | | | | | | | | |
| | | | <i>Jumlah Dokumen Hasil Pelaksanaan Pengelolaan Media Komunikasi Publik</i> | 50 Dokumen | | | 50 Dokumen | 481.956.000,00 | - Kab. Madiun, Semua Kecamatan, Semua Kel/Desa | PENDAPATAN ASLI DAERAH (PAD) | - | - | - | 50 Dokumen | 491.595.120,00 | DINAS KOMUNIKASI DAN INFORMATIKA |
| | 2.16.02.2.01.06 | Pelayanan Informasi Publik | | | | | | | | | | | | | | |
| | | | <i>Jumlah Dokumen Hasil Pelayanan Informasi Publik</i> | 16 Dokumen | | | 20 Dokumen | 77.145.207,00 | - Kab. Madiun, Semua Kecamatan, Semua Kel/Desa | PENDAPATAN ASLI DAERAH (PAD) | - | - | - | 20 Dokumen | 78.688.111,00 | DINAS KOMUNIKASI DAN INFORMATIKA |

| NO | KODE | URUSAN / BIDANG URUSAN / PROGRAM / KEGIATAN / SUB KEGIATAN | INDIKATOR PROGRAM / KEGIATAN / SUB KEGIATAN | TARGET AKHIR PERIODE RENSTRA OPD | REALISASI CAPAIAN RENJA OPD TAHUN 2022 | PRAKIRAAN CAPAIAN TARGET RENJA OPD TAHUN 2023 | CAPAIAN KINERJA DAN KERANGKA PENDANAAN | | | | | | KELOMPOK SASARAN | PRAKIRAAN MAJU RENCANA TAHUN 2025 | | PERANGKAT DAERAH PENANGGUNG JAWAB |
|----|-----------------|--|--|----------------------------------|--|---|--|-------------------------|--|------------------------------------|-----------|--------|------------------|-----------------------------------|-------------------------|-----------------------------------|
| | | | | | | | TARGET 2024 | PAGU INDIKATIF (Rp) | LOKASI | SUMBER DANA | PRIORITAS | | | TARGET | PAGU INDIKATIF (Rp) | |
| | | | | | | | | | | | NASIONAL | DAERAH | | | | |
| 1 | 2 | 3 | 4 | 5 | 6 | 7 | 8 | 9 | 10 | 11 | 12 | 13 | 14 | 15 | 16 | 17 |
| | 2.16.02.2.01.08 | Kemitraan dengan Pemangku Kepentingan | | | | | | | | | | | | | | |
| | | | <i>Jumlah Dokumen Kemitraan dengan Pemangku Kepentingan</i> | 10 Dokumen | | | 10 Dokumen | 287.854.793,00 | - Kab. Madiun, Semua Kecamatan, Semua Kel/Desa | PENDAPATAN ASLI DAERAH (PAD) | - | - | - | 10 Dokumen | 293.611.889,00 | DINAS KOMUNIKASI DAN INFORMATIKA |
| 3. | 2.16.03 | PROGRAM PENGELOLAAN APLIKASI INFORMATIKA | <i>Persentase Perangkat Daerah yang menerapkan layanan SPBE</i> | 100 persen | | | 100 persen | 2.411.088.500,00 | | | | | | 100 persen | 2.459.310.270,00 | |
| | 2.16.03.2.01 | Pengelolaan Nama Domain yang Telah Ditetapkan oleh Pemerintah Pusat dan Sub Domain di Lingkup Pemerintah Daerah Kabupaten/Kota | <i>Persentase sub domain yang dikelola</i> | 100 persen | | | 100 persen | 1.277.400.000,00 | | | - | - | - | 100 persen | 1.302.948.000,00 | DINAS KOMUNIKASI DAN INFORMATIKA |
| | 2.16.03.2.01.03 | Penyelenggaraan Sistem Jaringan Intra Pemerintah Daerah | | | | | | | | | | | | | | |
| | | | <i>Jumlah Sistem Jaringan Intra Pemerintah Daerah</i> | 2 Unit | | | 2 Unit | 1.277.400.000,00 | - Kab. Madiun, Semua Kecamatan, Semua Kel/Desa | DANA TRANSFER UMUM-DANA BAGI HASIL | - | - | - | 2 Unit | 1.302.948.000,00 | DINAS KOMUNIKASI DAN INFORMATIKA |
| | 2.16.03.2.02 | Pengelolaan E-government di Lingkup Pemerintah Daerah Kabupaten/Kota | <i>Persentase Perangkat Daerah yang mengimplementasikan layanan aplikasi umum dan aplikasi khusus</i> | 100 persen | | | 100 persen | 1.133.688.500,00 | | | - | - | - | 100 persen | 1.156.362.270,00 | DINAS KOMUNIKASI DAN INFORMATIKA |
| | 2.16.03.2.02.01 | Penatalaksanaan dan Pengawasan E-government dalam Penyelenggaraan Pemerintahan Daerah Kabupaten/Kota | | | | | | | | | | | | | | |
| | | | <i>Jumlah Dokumen Hasil Penatalaksanaan dan Pengawasan E-Government dalam Penyelenggaraan Pemerintahan Daerah Kabupaten/Kota</i> | 1 Dokumen | | | 1 Dokumen | 132.000.000,00 | - Kab. Madiun, Semua Kecamatan, Semua Kel/Desa | PENDAPATAN ASLI DAERAH (PAD) | - | - | - | 1 Dokumen | 134.640.000,00 | DINAS KOMUNIKASI DAN INFORMATIKA |
| | 2.16.03.2.02.03 | Pengelolaan Pusat Data Pemerintahan Daerah | | | | | | | | | | | | | | |
| | | | <i>Jumlah Pusat Data Pemerintahan Daerah yang Dikelola</i> | 1 Unit | | | 1 Unit | 626.694.000,00 | - Kab. Madiun, Semua Kecamatan, Semua Kel/Desa | PENDAPATAN ASLI DAERAH (PAD) | - | - | - | 1 Unit | 639.227.880,00 | DINAS KOMUNIKASI DAN INFORMATIKA |
| | 2.16.03.2.02.07 | Pengembangan Aplikasi dan Proses Bisnis Pemerintahan Berbasis Elektronik | | | | | | | | | | | | | | |
| | | | <i>Jumlah Aplikasi dan Proses Bisnis Pemerintahan Berbasis Elektronik yang Dikembangkan</i> | 3 Unit | | | 2 Unit | 374.994.500,00 | - Kab. Madiun, Semua Kecamatan, Semua Kel/Desa | PENDAPATAN ASLI DAERAH (PAD) | - | - | - | 2 Unit | 382.494.390,00 | DINAS KOMUNIKASI DAN INFORMATIKA |
| | 2.20 | URUSAN PEMERINTAHAN BIDANG STATISTIK | | | | | | 444.255.500,00 | | | | | | | 453.140.610,00 | |
| 1. | 2.20.02 | PROGRAM PENYELENGGARAAN STATISTIK SEKTORAL | <i>Persentase Perangkat Daerah yang Menggunakan Data Statistik dalam Menyusun Perencanaan Pembangunan Daerah</i> | 100 persen | | | 100 persen | 444.255.500,00 | | | | | | 100 persen | 453.140.610,00 | |

| NO | KODE | URUSAN / BIDANG URUSAN / PROGRAM / KEGIATAN / SUB KEGIATAN | INDIKATOR PROGRAM / KEGIATAN / SUB KEGIATAN | TARGET AKHIR PERIODE RENSTRA OPD | REALISASI CAPAIAN RENJA OPD TAHUN 2022 | PRAKIRAAN CAPAIAN TARGET RENJA OPD TAHUN 2023 | CAPAIAN KINERJA DAN KERANGKA PENDANAAN | | | | | KELOMPOK SASARAN | PRAKIRAAN MAJU RENCANA TAHUN 2025 | | PERANGKAT DAERAH PENANGGUNG JAWAB | |
|----|-----------------|--|--|----------------------------------|--|---|--|-----------------------|--|------------------------------------|-----------|------------------|-----------------------------------|---------------------|-----------------------------------|----------------------------------|
| | | | | | | | TARGET 2024 | PAGU INDIKATIF (Rp) | LOKASI | SUMBER DANA | PRIORITAS | | TARGET | PAGU INDIKATIF (Rp) | | |
| | | | | | | | | | | | NASIONAL | | | | | DAERAH |
| 1 | 2 | 3 | 4 | 5 | 6 | 7 | 8 | 9 | 10 | 11 | 12 | 13 | 14 | 15 | 16 | 17 |
| | 2.20.02.2.01 | Penyelenggaraan Statistik Sektoral di Lingkup Daerah Kabupaten/Kota | <i>Persentase Data Statistik Sektoral sesuai Prinsip Satu Data Indonesia</i> | 80 Persen | | | 75 Persen | 444.255.500,00 | | | - | - | - | 75 Persen | 453.140.610,00 | DINAS KOMUNIKASI DAN INFORMATIKA |
| | 2.20.02.2.01.01 | Koordinasi dan Sinkronisasi Pengumpulan, Pengolahan, Analisis dan Diseminasi Data Statistik Sektoral | | | | | | | | | | | | | | |
| | | | <i>Jumlah Dokumen Koordinasi dan Sinkronisasi Pengumpulan, Pengolahan, Analisis dan Diseminasi Data Statistik Sektoral</i> | 3 Dokumen | | | 3 Dokumen | 162.750.000,00 | - Kab. Madiun, Semua Kecamatan, Semua Kel/Desa | DANA TRANSFER UMUM-DANA BAGI HASIL | - | - | - | 3 Dokumen | 166.005.000,00 | DINAS KOMUNIKASI DAN INFORMATIKA |
| | 2.20.02.2.01.02 | Peningkatan Kapasitas SDM Pemerintah Daerah dalam Peningkatan Mutu Statistik Daerah yang Terintegrasi | | | | | | | | | | | | | | |
| | | | <i>Jumlah SDM yang Meningkatkan Kapasitasnya dalam Peningkatan Mutu Statistik Daerah yang Terintegrasi</i> | 53 Orang | | | 53 Orang | 40.380.500,00 | - Kab. Madiun, Semua Kecamatan, Semua Kel/Desa | DANA TRANSFER UMUM-DANA BAGI HASIL | - | - | - | 53 Orang | 41.188.110,00 | DINAS KOMUNIKASI DAN INFORMATIKA |
| | 2.20.02.2.01.06 | Penyelenggaraan Otorisasi Statistik Sektoral di Daerah | | | | | | | | | | | | | | |
| | | | <i>Jumlah Data Statistik Sektoral yang Dihimpun</i> | 2 Dokumen | | | 2 Dokumen | 241.125.000,00 | - Kab. Madiun, Semua Kecamatan, Semua Kel/Desa | DANA TRANSFER UMUM-DANA BAGI HASIL | - | - | - | 2 Dokumen | 245.947.500,00 | DINAS KOMUNIKASI DAN INFORMATIKA |
| | 2.21 | URUSAN PEMERINTAHAN BIDANG PERSANDIAN | | | | | | 226.109.500,00 | | | | | | | 239.255.000,00 | |
| 1. | 2.21.02 | PROGRAM PENYELENGGARAAN PERSANDIAN UNTUK PENGAMANAN INFORMASI | <i>Persentase Pengamanan Informasi Pemerintah Daerah</i> | 100 persen | | | 100 persen | 226.109.500,00 | | | | | | 100 persen | 239.255.000,00 | |
| | 2.21.02.2.01 | Penyelenggaraan Persandian untuk Pengamanan Informasi Pemerintah Daerah Kabupaten/Kota | <i>Persentase layanan keamanan informasi yang dikelola</i> | 100 Persen | | | 100 Persen | 174.859.500,00 | | | - | - | - | 100 Persen | 179.255.000,00 | DINAS KOMUNIKASI DAN INFORMATIKA |
| | 2.21.02.2.01.03 | Pelaksanaan Keamanan Informasi Pemerintahan Daerah Kabupaten/Kota Berbasis Elektronik dan Non Elektronik | | | | | | | | | | | | | | |
| | | | <i>Jumlah Laporan Pelaksanaan Keamanan Informasi Pemerintahan Daerah Kabupaten/Kota Berbasis Elektronik dan Non Elektronik</i> | 2 Laporan | | | 2 Laporan | 150.250.000,00 | - Kab. Madiun, Semua Kecamatan, Semua Kel/Desa | DANA TRANSFER UMUM-DANA BAGI HASIL | - | - | - | 2 Laporan | 153.255.000,00 | DINAS KOMUNIKASI DAN INFORMATIKA |
| | 2.21.02.2.01.04 | Penyediaan Layanan Keamanan Informasi Pemerintah Daerah Kabupaten/Kota | | | | | | | | | | | | | | |
| | | | <i>Jumlah Perangkat Daerah yang Telah Menggunakan Layanan Keamanan Informasi</i> | 61 Perangkat Daerah | | | 61 Perangkat Daerah | 24.609.500,00 | - Kab. Madiun, Semua Kecamatan, Semua Kel/Desa | DANA TRANSFER UMUM-DANA BAGI HASIL | - | - | - | 61 Perangkat Daerah | 26.000.000,00 | DINAS KOMUNIKASI DAN INFORMATIKA |
| | 2.21.02.2.02 | Penetapan Pola Hubungan Komunikasi Sandi Antar Perangkat Daerah Kabupaten/Kota | <i>Persentase Pejabat Yang telah melaksanakan jaring komunikasi sandi (JKS)</i> | 100 Persen | | | 100 Persen | 51.250.000,00 | | | - | - | - | 100 Persen | 60.000.000,00 | DINAS KOMUNIKASI DAN INFORMATIKA |
| | 2.21.02.2.02.01 | Operasionalisasi Jaring Komunikasi Sandi Pemerintah Daerah Kabupaten/Kota | | | | | | | | | | | | | | |

| NO | KODE | URUSAN / BIDANG URUSAN / PROGRAM / KEGIATAN / SUB KEGIATAN | INDIKATOR PROGRAM / KEGIATAN / SUB KEGIATAN | TARGET AKHIR PERIODE RENSTRA OPD | REALISASI CAPAIAN RENJA OPD TAHUN 2022 | PRAKIRAAN CAPAIAN TARGET RENJA OPD TAHUN 2023 | CAPAIAN KINERJA DAN KERANGKA PENDANAAN | | | | | KELOMPOK SASARAN | PRAKIRAAN MAJU RENCANA TAHUN 2025 | | PERANGKAT DAERAH PENANGGUNG JAWAB | |
|--------------------|------|---|---|--|---|---|--|-------------------------|---|------------------------------------|-----------|---------------------|--------------------------------------|------------------------|--------------------------------------|-------------------------------------|
| | | | | | | | TARGET 2024 | PAGU INDIKATIF (Rp) | LOKASI | SUMBER DANA | PRIORITAS | | TARGET | PAGU INDIKATIF (Rp) | | |
| | | | | | | | | | | | NASIONAL | | | | | DAERAH |
| 1 | 2 | 3 | 4 | 5 | 6 | 7 | 8 | 9 | 10 | 11 | 12 | 13 | 14 | 15 | 16 | 17 |
| | | | <i>Jumlah Perangkat Daerah yang Terhubung dalam Jaring Komunikasi Sandi</i> | 74 Perangkat Daerah | | | 74 Perangkat Daerah | 51.250.000,00 | - Kab. Madiun, Semua Kecamatan, Semua Kel/Desa | PENDAPATAN ASLI DAERAH (PAD) | - | - | - | 74 Perangkat Daerah | 60.000.000,00 | DINAS KOMUNIKASI DAN INFORMATIKA |
| J U M L A H | | | | | | | | 8.997.667.977,00 | | | | | | | 9.125.057.636,00 | |

**RENCANA KERJA ORGANISASI PERANGKAT DAERAH (RENJA OPD)
DINAS PERDAGANGAN, KOPERASI DAN USAHA MIKRO KAB. MADIUN
TAHUN 2024**

| NO | KODE | URUSAN / BIDANG URUSAN / PROGRAM / KEGIATAN / SUB KEGIATAN | INDIKATOR PROGRAM / KEGIATAN / SUB KEGIATAN | TARGET AKHIR PERIODE RENSTRA OPD | REALISASI CAPAIAN RENJA OPD TAHUN 2022 | PRAKIRAAN CAPAIAN TARGET RENJA OPD TAHUN 2023 | CAPAIAN KINERJA DAN KERANGKA PENDANAAN | | | | | | KELOMPOK SASARAN | PRAKIRAAN MAJU RENCANA TAHUN 2025 | | PERANGKAT DAERAH PENANGGUNG JAWAB | |
|----|-----------------|--|--|--|---|---|--|--|------------------|---|---|--------|---------------------|--|--------------------------|--------------------------------------|---|
| | | | | | | | TARGET 2024 | PAGU INDIKATIF (Rp) | LOKASI | SUMBER DANA | PRIORITAS | | | TARGET | PAGU INDIKATIF (Rp) | | |
| | | | | | | | | | | | NASIONAL | DAERAH | | | | | |
| 1 | 2 | 3 | 4 | 5 | 6 | 7 | 8 | 9 | 10 | 11 | 12 | 13 | 14 | 15 | 16 | 17 | |
| | | DINAS PERDAGANGAN, KOPERASI DAN USAHA MIKRO | | | | | | 14.088.821.452,00 | | | | | | | 14.175.964.158,00 | | |
| | 2 | URUSAN PEMERINTAHAN WAJIB YANG TIDAK BERKAITAN DENGAN PELAYANAN DASAR | | | | | | 9.853.806.272,00 | | | | | | | 9.728.415.206,00 | | |
| | 2.17 | URUSAN PEMERINTAHAN BIDANG KOPERASI, USAHA KECIL, DAN MENENGAH | | | | | | 9.853.806.272,00 | | | | | | | 9.728.415.206,00 | | |
| 1. | 2.17.01 | PROGRAM PENUNJANG URUSAN PEMERINTAHAN DAERAH KABUPATEN/KOTA | <i>Kepuasan ASN terhadap pelayanan kesekretariatan Perangkat Daerah Kepuasan ASN terhadap pelayanan kesekretariatan Perangkat Daerah Nilai Pengawasan Kearsipan Internal Nilai SAKIP Perangkat Daerah Nilai SAKIP Perangkat Daerah</i> | 100 nilai | | | | 100 persen 88,15 persen 100 nilai 78 nilai 78 nilai | | | | | | 100 persen 88,15 persen 100 nilai 78 nilai 78 nilai | 7.951.045.206,00 | | |
| | 2.17.01.2.01 | Perencanaan, Panggaran, dan Evaluasi Kinerja Perangkat Daerah | <i>Persentase Dokumen Perencanaan dan Evaluasi Kinerja yang Sesuai Peraturan</i> | 100 % | | | | 100 % | 38.000.000,00 | | | - | - | - | 100 % | 40.000.000,00 | DINAS PERDAGANGAN, KOPERASI DAN USAHA MIKRO |
| | 2.17.01.2.01.01 | Penyusunan Dokumen Perencanaan Perangkat Daerah | | | | | | | | | | | | | | | |
| | | | <i>Jumlah Dokumen Perencanaan Perangkat Daerah</i> | | | | | 30 Dokumen | 38.000.000,00 | - Kab. Madiun, Semua Kecamatan, Semua Kel/Desa | DANA TRANSFER UMUM-DANA ALOKASI UMUM | - | - | - | 30 Dokumen | 40.000.000,00 | DINAS PERDAGANGAN, KOPERASI DAN USAHA MIKRO |
| | 2.17.01.2.02 | Administrasi Keuangan Perangkat Daerah | <i>Persentase Kecepatan dan Ketepatan Penyediaan gaji dan tunjangan ASN Persentase Kecepatan dan Ketepatan Penyediaan Gaji dan Tunjangan ASN</i> | 100 % | | | | 100 % 100 % | 6.352.845.206,00 | | | - | - | - | 100 % 100 % | 6.352.845.206,00 | DINAS PERDAGANGAN, KOPERASI DAN USAHA MIKRO |
| | 2.17.01.2.02.01 | Penyediaan Gaji dan Tunjangan ASN | | | | | | | | | | | | | | | |
| | | | <i>Jumlah Orang yang Menerima Gaji dan Tunjangan ASN</i> | 35 Orang/bulan | | | | 67 Orang/bulan | 6.352.845.206,00 | - Kab. Madiun, Semua Kecamatan, Semua Kel/Desa | DANA TRANSFER UMUM-DANA ALOKASI UMUM | - | - | - | 67 Orang/bulan | 6.352.845.206,00 | DINAS PERDAGANGAN, KOPERASI DAN USAHA MIKRO |
| | 2.17.01.2.03 | Administrasi Barang Milik Daerah pada Perangkat Daerah | <i>Persentase Administrasi Barang Milik Daerah yang Terpenuhi</i> | 100 % | | | | 80 % | 190.265.900,00 | | | - | - | - | 80 % | 0,00 | DINAS PERDAGANGAN, KOPERASI DAN USAHA MIKRO |
| | 2.17.01.2.03.02 | Pengamanan Barang Milik Daerah SKPD | | | | | | | | | | | | | | | |
| | | | <i>Jumlah Dokumen Pengamanan Barang Milik Daerah SKPD</i> | 1 Dokumen | | | | 0 Dokumen | 190.265.900,00 | - Kab. Madiun, Semua Kecamatan, Semua Kel/Desa | PENDAPATAN ASLI DAERAH (PAD) | - | - | - | 0 Dokumen | 0,00 | DINAS PERDAGANGAN, KOPERASI DAN USAHA MIKRO |

| NO | KODE | URUSAN / BIDANG URUSAN / PROGRAM / KEGIATAN / SUB KEGIATAN | INDIKATOR PROGRAM / KEGIATAN / SUB KEGIATAN | TARGET AKHIR PERIODE RENSTRA OPD | REALISASI CAPAIAN RENJA OPD TAHUN 2022 | PRAKIRAAN CAPAIAN TARGET RENJA OPD TAHUN 2023 | CAPAIAN KINERJA DAN KERANGKA PENDANAAN | | | | | | KELOMPOK SASARAN | PRAKIRAAN MAJU RENCANA TAHUN 2025 | | PERANGKAT DAERAH PENANGGUNG JAWAB |
|----|-----------------|--|--|----------------------------------|--|---|--|---------------------|--|--------------------------------------|-----------|--------|------------------|-----------------------------------|---------------------|---|
| | | | | | | | TARGET 2024 | PAGU INDIKATIF (Rp) | LOKASI | SUMBER DANA | PRIORITAS | | | TARGET | PAGU INDIKATIF (Rp) | |
| | | | | | | | | | | | NASIONAL | DAERAH | | | | |
| 1 | 2 | 3 | 4 | 5 | 6 | 7 | 8 | 9 | 10 | 11 | 12 | 13 | 14 | 15 | 16 | 17 |
| | 2.17.01.2.06 | Administrasi Umum Perangkat Daerah | Persentase Administrasi Umum yang Terpenuhi | 100 % | | | 100 % | 422.981.034,00 | | | - | - | - | 100 % | 436.200.000,00 | DINAS PERDAGANGAN, KOPERASI DAN USAHA MIKRO |
| | 2.17.01.2.06.01 | Penyediaan Komponen Instalasi Listrik/Penerangan Bangunan Kantor | | | | | | | | | | | | | | |
| | | | Jumlah Paket Komponen Instalasi Listrik/Penerangan Bangunan Kantor yang Disediakan | 1 Paket | | | 13 Paket | 6.207.805,00 | - Kab. Madiun, Semua Kecamatan, Semua Kel/Desa | DANA TRANSFER UMUM-DANA ALOKASI UMUM | - | - | - | 13 Paket | 7.000.000,00 | DINAS PERDAGANGAN, KOPERASI DAN USAHA MIKRO |
| | 2.17.01.2.06.02 | Penyediaan Peralatan dan Perlengkapan Kantor | | | | | | | | | | | | | | |
| | | | Jumlah Paket Peralatan dan Perlengkapan Kantor yang Disediakan | 6 Paket | | | 10 Paket | 71.105.696,00 | - Kab. Madiun, Semua Kecamatan, Semua Kel/Desa | PENDAPATAN ASLI DAERAH (PAD) | - | - | - | 10 Paket | 70.000.000,00 | DINAS PERDAGANGAN, KOPERASI DAN USAHA MIKRO |
| | 2.17.01.2.06.04 | Penyediaan Bahan Logistik Kantor | | | | | | | | | | | | | | |
| | | | Jumlah Paket Bahan Logistik Kantor yang Disediakan | 5 Paket | | | 53 Paket | 109.973.473,00 | - Kab. Madiun, Semua Kecamatan, Semua Kel/Desa | DANA TRANSFER UMUM-DANA BAGI HASIL | - | - | - | 53 Paket | 115.000.000,00 | DINAS PERDAGANGAN, KOPERASI DAN USAHA MIKRO |
| | 2.17.01.2.06.05 | Penyediaan Barang Cetak dan Penggandaan | | | | | | | | | | | | | | |
| | | | Jumlah Paket Barang Cetak dan Penggandaan yang Disediakan | 1 Paket | | | 4 Paket | 21.814.560,00 | - Kab. Madiun, Semua Kecamatan, Semua Kel/Desa | DANA TRANSFER UMUM-DANA ALOKASI UMUM | - | - | - | 4 Paket | 24.000.000,00 | DINAS PERDAGANGAN, KOPERASI DAN USAHA MIKRO |
| | 2.17.01.2.06.06 | Penyediaan Bahan Bacaan dan Peraturan Perundang-undangan | | | | | | | | | | | | | | |
| | | | Jumlah Dokumen Bahan Bacaan dan Peraturan Perundang-Undangan yang Disediakan | 12 Dokumen | | | 60 Dokumen | 6.744.000,00 | - Kab. Madiun, Semua Kecamatan, Semua Kel/Desa | DANA TRANSFER UMUM-DANA ALOKASI UMUM | - | - | - | 60 Dokumen | 7.200.000,00 | DINAS PERDAGANGAN, KOPERASI DAN USAHA MIKRO |
| | 2.17.01.2.06.09 | Penyelenggaraan Rapat Koordinasi dan Konsultasi SKPD | | | | | | | | | | | | | | |
| | | | Jumlah Laporan Penyelenggaraan Rapat Koordinasi dan Konsultasi SKPD | 100 Laporan | | | 693 Laporan | 205.193.000,00 | - Kab. Madiun, Semua Kecamatan, Semua Kel/Desa | PENDAPATAN ASLI DAERAH (PAD) | - | - | - | 693 Laporan | 210.000.000,00 | DINAS PERDAGANGAN, KOPERASI DAN USAHA MIKRO |
| | 2.17.01.2.06.10 | Penatausahaan Arsip Dinamis pada SKPD | | | | | | | | | | | | | | |
| | | | Jumlah Dokumen Penatausahaan Arsip Dinamis pada SKPD | 10 Dokumen | | | 4 Dokumen | 1.942.500,00 | - Kab. Madiun, Semua Kecamatan, Semua Kel/Desa | PENDAPATAN ASLI DAERAH (PAD) | - | - | - | 4 Dokumen | 3.000.000,00 | DINAS PERDAGANGAN, KOPERASI DAN USAHA MIKRO |
| | 2.17.01.2.08 | Penyediaan Jasa Penunjang Urusan Pemerintahan Daerah | Persentase Jasa Penunjang Urusan Pemerintahan yang Terpenuhi Persentase Jasa Penunjang Urusan Pemerintah yang Terpenuhi | 100 % | | | 100 % 100 % | 836.314.302,00 | | | - | - | - | 100 % 100 % | 860.000.000,00 | DINAS PERDAGANGAN, KOPERASI DAN USAHA MIKRO |
| | 2.17.01.2.08.02 | Penyediaan Jasa Komunikasi, Sumber Daya Air dan Listrik | | | | | | | | | | | | | | |

| NO | KODE | URUSAN / BIDANG URUSAN / PROGRAM / KEGIATAN / SUB KEGIATAN | INDIKATOR PROGRAM / KEGIATAN / SUB KEGIATAN | TARGET AKHIR PERIODE RENSTRA OPD | REALISASI CAPAIAN RENJA OPD TAHUN 2022 | PRAKIRAAN CAPAIAN TARGET RENJA OPD TAHUN 2023 | CAPAIAN KINERJA DAN KERANGKA PENDANAAN | | | | | | KELOMPOK SASARAN | PRAKIRAAN MAJU RENCANA TAHUN 2025 | | PERANGKAT DAERAH PENANGGUNG JAWAB |
|----|-----------------|--|--|----------------------------------|--|---|--|----------------------|--|--------------------------------------|-----------|--------|------------------|-----------------------------------|----------------------|---|
| | | | | | | | TARGET 2024 | PAGU INDIKATIF (Rp) | LOKASI | SUMBER DANA | PRIORITAS | | | TARGET | PAGU INDIKATIF (Rp) | |
| | | | | | | | | | | | NASIONAL | DAERAH | | | | |
| 1 | 2 | 3 | 4 | 5 | 6 | 7 | 8 | 9 | 10 | 11 | 12 | 13 | 14 | 15 | 16 | 17 |
| | | | <i>Jumlah Laporan Penyediaan Jasa Komunikasi, Sumber Daya Air dan Listrik yang Disediakan</i> | 12 Laporan | | | 300 Laporan | 460.048.780,00 | - Kab. Madiun, Semua Kecamatan, Semua Kel/Desa | PENDAPATAN ASLI DAERAH (PAD) | - | - | - | 300 Laporan | 475.000.000,00 | DINAS PERDAGANGAN, KOPERASI DAN USAHA MIKRO |
| | 2.17.01.2.08.04 | Penyediaan Jasa Pelayanan Umum Kantor | | | | | | | | | | | | | | |
| | | | <i>Jumlah Laporan Penyediaan Jasa Pelayanan Umum Kantor yang Disediakan</i> | 12 Laporan | | | 12 Laporan | 376.265.522,00 | - Kab. Madiun, Semua Kecamatan, Semua Kel/Desa | PENDAPATAN ASLI DAERAH (PAD) | - | - | - | 12 Laporan | 385.000.000,00 | DINAS PERDAGANGAN, KOPERASI DAN USAHA MIKRO |
| | 2.17.01.2.09 | Pemeliharaan Barang Milik Daerah Penunjang Urusan Pemerintahan Daerah | <i>Persentase Barang Milik Daerah yang Memadai</i> | 100 % | | | 100 % | 242.029.830,00 | | | - | - | - | 100 % | 262.000.000,00 | DINAS PERDAGANGAN, KOPERASI DAN USAHA MIKRO |
| | 2.17.01.2.09.01 | Penyediaan Jasa Pemeliharaan, Biaya Pemeliharaan, dan Pajak Kendaraan Perorangan Dinas atau Kendaraan Dinas Jabatan | | | | | | | | | | | | | | |
| | | | <i>Jumlah Kendaraan Perorangan Dinas atau Kendaraan Dinas Jabatan yang Dipelihara dan Dibayarkan Pajaknya</i> | 18 Unit | | | 7 Unit | 135.729.651,00 | - Kab. Madiun, Semua Kecamatan, Semua Kel/Desa | DANA TRANSFER UMUM-DANA ALOKASI UMUM | - | - | - | 7 Unit | 147.000.000,00 | DINAS PERDAGANGAN, KOPERASI DAN USAHA MIKRO |
| | 2.17.01.2.09.05 | Pemeliharaan Mebel | | | | | | | | | | | | | | |
| | | | <i>Jumlah Mebel yang Dipelihara</i> | 35 Unit | | | 125 Unit | 11.935.000,00 | - Kab. Madiun, Semua Kecamatan, Semua Kel/Desa | DANA TRANSFER UMUM-DANA ALOKASI UMUM | - | - | - | 125 Unit | 13.000.000,00 | DINAS PERDAGANGAN, KOPERASI DAN USAHA MIKRO |
| | 2.17.01.2.09.06 | Pemeliharaan Peralatan dan Mesin Lainnya | | | | | | | | | | | | | | |
| | | | <i>Jumlah Peralatan dan Mesin Lainnya yang Dipelihara</i> | 10 Unit | | | 50 Unit | 57.870.058,00 | - Kab. Madiun, Semua Kecamatan, Semua Kel/Desa | DANA TRANSFER UMUM-DANA ALOKASI UMUM | - | - | - | 50 Unit | 62.000.000,00 | DINAS PERDAGANGAN, KOPERASI DAN USAHA MIKRO |
| | 2.17.01.2.09.09 | Pemeliharaan/Rehabilitasi Gedung Kantor dan Bangunan Lainnya | | | | | | | | | | | | | | |
| | | | <i>Jumlah Gedung Kantor dan Bangunan Lainnya yang Dipelihara/Direhabilitasi</i> | 1 Unit | | | 2 Unit | 36.495.121,00 | - Kab. Madiun, Semua Kecamatan, Semua Kel/Desa | DANA TRANSFER UMUM-DANA ALOKASI UMUM | - | - | - | 2 Unit | 40.000.000,00 | DINAS PERDAGANGAN, KOPERASI DAN USAHA MIKRO |
| 2. | 2.17.02 | PROGRAM PELAYANAN IZIN USAHA SIMPAN PINJAM | <i>Jumlah Pengawasan Bahan Berbahaya Pada Pengguna Akhir Persentase Izin Usaha Simpan Pinjam Yang Telah Diterbitkan</i> | 80 % | | | 3 Kali 80 % | 34.000.000,00 | | | | | | 3 Kali 80 % | 35.000.000,00 | |
| | 2.17.02.2.01 | Penerbitan Izin Usaha Simpan Pinjam untuk Koperasi dengan Wilayah Keanggotaan dalam Daerah Kabupaten/Kota | <i>Jumlah Izin Usaha Simpan yang telah Diterbitkan</i> | 60 Unit Usaha | | | 60 Unit Usaha | 34.000.000,00 | | | - | - | - | 60 Unit Usaha | 35.000.000,00 | DINAS PERDAGANGAN, KOPERASI DAN USAHA MIKRO |
| | 2.17.02.2.01.01 | Fasilitasi Pemenuhan Izin Usaha Simpan Pinjam dan Pembukaan Kantor Cabang, Cabang Pembantu dan Kantor Kas Koperasi Simpan Pinjam untuk Koperasi dengan Wilayah Keanggotaan dalam Daerah Kabupaten/Kota | | | | | | | | | | | | | | |

| NO | KODE | URUSAN / BIDANG URUSAN / PROGRAM / KEGIATAN / SUB KEGIATAN | INDIKATOR PROGRAM / KEGIATAN / SUB KEGIATAN | TARGET AKHIR PERIODE RENSTRA OPD | REALISASI CAPAIAN RENJA OPD TAHUN 2022 | PRAKIRAAN CAPAIAN TARGET RENJA OPD TAHUN 2023 | CAPAIAN KINERJA DAN KERANGKA PENDANAAN | | | | | | KELOMPOK SASARAN | PRAKIRAAN MAJU RENCANA TAHUN 2025 | | PERANGKAT DAERAH PENANGGUNG JAWAB |
|----|-----------------|--|--|----------------------------------|--|---|--|-----------------------|--|--|-----------|--------|------------------|-----------------------------------|-----------------------|---|
| | | | | | | | TARGET 2024 | PAGU INDIKATIF (Rp) | LOKASI | SUMBER DANA | PRIORITAS | | | TARGET | PAGU INDIKATIF (Rp) | |
| | | | | | | | | | | | NASIONAL | DAERAH | | | | |
| 1 | 2 | 3 | 4 | 5 | 6 | 7 | 8 | 9 | 10 | 11 | 12 | 13 | 14 | 15 | 16 | 17 |
| | | | <i>Jumlah Usaha Simpan Pinjam dan Pembukaan Kantor Cabang, Cabang Pembantu dan Kantor Kas Koperasi Simpan Pinjam untuk Koperasi dengan Wilayah Keanggotaan dalam Daerah Kabupaten/Kota</i> | 60 Unit Usaha | | | 60 Unit Usaha | 34.000.000,00 | - Kab. Madiun, Semua Kecamatan, Semua Kel/Desa | DANA TRANSFER UMUM-DANA ALOKASI UMUM | - | - | - | 60 Unit Usaha | 35.000.000,00 | DINAS PERDAGANGAN, KOPERASI DAN USAHA MIKRO |
| 3. | 2.17.03 | PROGRAM PENGAWASAN DAN PEMERIKSAAN KOPERASI | Jumlah koperasi aktif | 410 unit usaha | | | 400 unit usaha | 100.000.000,00 | | | | | | 400 unit usaha | 100.000.000,00 | |
| | 2.17.03.2.01 | Pemeriksaan dan Pengawasan Koperasi, Koperasi Simpan Pinjam/Unit Simpan Pinjam Koperasi yang Wilayah Keanggotaannya dalam Daerah Kabupaten/ Kota | <i>Jumlah Koperasi Aktif yang telah Diperiksa dan Diawasi</i> | 180 Unit Usaha | | | 160 Unit Usaha | 100.000.000,00 | | | - | - | - | 160 Unit Usaha | 100.000.000,00 | DINAS PERDAGANGAN, KOPERASI DAN USAHA MIKRO |
| | 2.17.03.2.01.01 | Pengawasan Kekuatan, Kesehatan, Kemandirian, Ketangguhan, serta Akuntabilitas Koperasi Kewenangan Kabupaten/Kota | | | | | | | | | | | | | | |
| | | | <i>Jumlah Koperasi yang Telah Dilakukan Pengawasan Kekuatan, Kesehatan, Kemandirian, Ketangguhan, serta Akuntabilitas Koperasi Kewenangan Kabupaten/Kota</i> | 100 Unit Usaha | | | 90 Unit Usaha | 50.000.000,00 | - Kab. Madiun, Semua Kecamatan, Semua Kel/Desa | PENDAPATAN BAGI HASIL PAJAK ROKOK-PENEGAKAN DISIPLIN | - | - | - | 90 Unit Usaha | 50.000.000,00 | DINAS PERDAGANGAN, KOPERASI DAN USAHA MIKRO |
| | 2.17.03.2.01.02 | Pemeriksaan Kepatuhan Koperasi Terhadap Peraturan Perundang-Undangan Kewenangan Kabupaten/Kota | | | | | | | | | | | | | | |
| | | | <i>Jumlah Koperasi yang Memenuhi Peraturan Perundang-Undangan Kewenangan Kabupaten/Kota Kinerja</i> | 80 Unit Usaha | | | 70 Unit Usaha | 50.000.000,00 | - Kab. Madiun, Semua Kecamatan, Semua Kel/Desa | LAIN-LAIN PENDAPATAN DAERAH YANG SAH | - | - | - | 70 Unit Usaha | 50.000.000,00 | DINAS PERDAGANGAN, KOPERASI DAN USAHA MIKRO |
| 4. | 2.17.04 | PROGRAM PENILAIAN KESEHATAN KSP/USP KOPERASI | Jumlah Koperasi sehat | 170 unit usaha | | | 150 unit usaha | 75.000.000,00 | | | | | | 150 unit usaha | 75.000.000,00 | |
| | 2.17.04.2.01 | Penilaian Kesehatan Koperasi Simpan Pinjam/Unit Simpan Pinjam Koperasi yang Wilayah Keanggotaannya dalam 1 (Satu) Daerah Kabupaten/Kota | <i>Jumlah Koperasi yang telah Dilakukan Penilaian Kesehatan</i> | 170 Unit Usaha | | | 150 Unit Usaha | 75.000.000,00 | | | - | - | - | 150 Unit Usaha | 75.000.000,00 | DINAS PERDAGANGAN, KOPERASI DAN USAHA MIKRO |
| | 2.17.04.2.01.01 | Pelaksanaan Penilaian Kesehatan KSP/USP Koperasi Kewenangan Kabupaten/Kota | | | | | | | | | | | | | | |
| | | | <i>Jumlah Unit Usaha Koperasi yang Telah Dilakukan Penilaian Kesehatan</i> | 170 Unit Usaha | | | 150 Unit Usaha | 75.000.000,00 | - Kab. Madiun, Semua Kecamatan, Semua Kel/Desa | LAIN-LAIN PENDAPATAN DAERAH YANG SAH | - | - | - | 150 Unit Usaha | 75.000.000,00 | DINAS PERDAGANGAN, KOPERASI DAN USAHA MIKRO |
| 5. | 2.17.05 | PROGRAM PENDIDIKAN DAN LATIHAN PERKOPERASIAN | Pesentase koperasi yang telah dilatih | 26 persen | | | 23 persen | 471.370.000,00 | | | | | | 23 persen | 471.370.000,00 | |

| NO | KODE | URUSAN / BIDANG URUSAN / PROGRAM / KEGIATAN / SUB KEGIATAN | INDIKATOR PROGRAM / KEGIATAN / SUB KEGIATAN | TARGET AKHIR PERIODE RENSTRA OPD | REALISASI CAPAIAN RENJA OPD TAHUN 2022 | PRAKIRAAN CAPAIAN TARGET RENJA OPD TAHUN 2023 | CAPAIAN KINERJA DAN KERANGKA PENDANAAN | | | | | | KELOMPOK SASARAN | PRAKIRAAN MAJU RENCANA TAHUN 2025 | | PERANGKAT DAERAH PENANGGUNG JAWAB |
|----|-----------------|--|---|----------------------------------|--|---|--|-----------------------|--|--|-----------|--------|------------------|-----------------------------------|-----------------------|---|
| | | | | | | | TARGET 2024 | PAGU INDIKATIF (Rp) | LOKASI | SUMBER DANA | PRIORITAS | | | TARGET | PAGU INDIKATIF (Rp) | |
| | | | | | | | | | | | NASIONAL | DAERAH | | | | |
| 1 | 2 | 3 | 4 | 5 | 6 | 7 | 8 | 9 | 10 | 11 | 12 | 13 | 14 | 15 | 16 | 17 |
| | 2.17.05.2.01 | Pendidikan dan Latihan Perkoperasian Bagi Koperasi yang Wilayah Keanggotaan dalam Daerah Kabupaten/Kota | <i>Jumlah Koperasi yang telah Dilatih</i> | 100 Unit Usaha | | | 90 Unit Usaha | 198.000.000,00 | | | - | - | - | 90 Unit Usaha | 198.000.000,00 | DINAS PERDAGANGAN, KOPERASI DAN USAHA MIKRO |
| | 2.17.05.2.01.01 | Peningkatan Pemahaman dan Pengetahuan Perkoperasian serta Kapasitas dan Kompetensi SDM Koperasi | | | | | | | | | | | | | | |
| | | | <i>Jumlah SDM yang Memahami Pengetahuan Perkoperasian</i> | 100 Orang | | | 90 Orang | 198.000.000,00 | - Kab. Madiun, Semua Kecamatan, Semua Kel/Desa | DAK NON FISIK-PK2UKM | - | - | - | 90 Orang | 198.000.000,00 | DINAS PERDAGANGAN, KOPERASI DAN USAHA MIKRO |
| | 2.17.05.2.03 | Pendidikan dan Pelatihan SDM Usaha Mikro dalam 1 (Satu) Daerah Kabupaten/Kota | <i>Jumlah UM yang Terfasilitasi Melalui Pelatihan</i> | 150 UM | | | 150 UM | 273.370.000,00 | | | - | - | - | 150 UM | 273.370.000,00 | DINAS PERDAGANGAN, KOPERASI DAN USAHA MIKRO |
| | 2.17.05.2.03.01 | Peningkatan Pemahaman dan Pengetahuan Usaha Mikro serta Kapasitas dan Kompetensi SDM Usaha Mikro | | | | | | | | | | | | | | |
| | | | 0 | 90 | | | 0 0 | 273.370.000,00 | - Kab. Madiun, Semua Kecamatan, Semua Kel/Desa | DAK NON FISIK-PK2UKM | - | - | - | 0 0 | 273.370.000,00 | DINAS PERDAGANGAN, KOPERASI DAN USAHA MIKRO |
| 6. | 2.17.06 | PROGRAM PEMBERDAYAAN DAN PERLINDUNGAN KOPERASI | <i>Persentase koperasi yang telah diberdayakan dan dilindungi</i> | 40 persen | | | 40 persen | 175.000.000,00 | | | | | | 40 persen | 175.000.000,00 | |
| | 2.17.06.2.01 | Pemberdayaan dan Perlindungan Koperasi yang Keanggotaannya dalam Daerah Kabupaten/Kota | <i>Jumlah Koperasi yang telah Diberdayakan dan Dilindungi</i> | 170 Unit Usaha | | | 160 Unit Usaha | 175.000.000,00 | | | - | - | - | 160 Unit Usaha | 175.000.000,00 | DINAS PERDAGANGAN, KOPERASI DAN USAHA MIKRO |
| | 2.17.06.2.01.01 | Pemberdayaan Peningkatan Produktivitas, Nilai Tambah, Akses Pasar, Akses Pembiayaan, Penguatan Kelembagaan, Penataan Manajemen, Standarisasi, dan Restrukturisasi Usaha Koperasi Kewenangan Kabupaten/Kota | | | | | | | | | | | | | | |
| | | | <i>Jumlah Unit Usaha yang Produktif, Bernilai Tambah, Memiliki Akses Pasar, Akses Pembiayaan, Penguatan Kelembagaan, Penataan Manajemen, Standarisasi, dan Restrukturisasi Usaha Koperasi Kewenangan Kabupaten/Kota</i> | 170 Unit Usaha | | | 160 Unit Usaha | 175.000.000,00 | - Kab. Madiun, Semua Kecamatan, Semua Kel/Desa | PENDAPATAN BAGI HASIL PAJAK ROKOK-PENEGAKAN DISIPLIN | - | - | - | 160 Unit Usaha | 175.000.000,00 | DINAS PERDAGANGAN, KOPERASI DAN USAHA MIKRO |
| 7. | 2.17.07 | PROGRAM PEMBERDAYAAN USAHA MENENGAH, USAHA KECIL, DAN USAHA MIKRO (UMKM) | <i>Jumlah SDM Usaha Mikro Yang dibina</i> | 880 usaha mikro | | | 810 usaha mikro | 666.000.000,00 | | | | | | 810 usaha mikro | 671.000.000,00 | |
| | 2.17.07.2.01 | Pemberdayaan Usaha Mikro yang Dilakukan Melalui Pendataan, Kemitraan, Kemudahan Perizinan, Penguatan Kelembagaan dan Koordinasi dengan Para Pemangku Kepentingan | <i>Jumlah Usaha Mikro Yang Telah Terdata Jumlah Usaha Mikro Yang Telah Terfasilitasi dan Terbina</i> | 280 UM | | | 550 UM 260 UM | 666.000.000,00 | | | - | - | - | 550 UM 260 UM | 671.000.000,00 | DINAS PERDAGANGAN, KOPERASI DAN USAHA MIKRO |
| | 2.17.07.2.01.01 | Pendataan Potensi dan Pengembangan Usaha Mikro | | | | | | | | | | | | | | |

| NO | KODE | URUSAN / BIDANG URUSAN / PROGRAM / KEGIATAN / SUB KEGIATAN | INDIKATOR PROGRAM / KEGIATAN / SUB KEGIATAN | TARGET AKHIR PERIODE RENSTRA OPD | REALISASI CAPAIAN RENJA OPD TAHUN 2022 | PRAKIRAAN CAPAIAN TARGET RENJA OPD TAHUN 2023 | CAPAIAN KINERJA DAN KERANGKA PENDANAAN | | | | | | KELOMPOK SASARAN | PRAKIRAAN MAJU RENCANA TAHUN 2025 | | PERANGKAT DAERAH PENANGGUNG JAWAB |
|----|-----------------|---|--|----------------------------------|--|---|--|-------------------------|--|--|-----------|--------|------------------|-----------------------------------|-------------------------|---|
| | | | | | | | TARGET 2024 | PAGU INDIKATIF (Rp) | LOKASI | SUMBER DANA | PRIORITAS | | | TARGET | PAGU INDIKATIF (Rp) | |
| | | | | | | | | | | | NASIONAL | DAERAH | | | | |
| 1 | 2 | 3 | 4 | 5 | 6 | 7 | 8 | 9 | 10 | 11 | 12 | 13 | 14 | 15 | 16 | 17 |
| | | | <i>Jumlah Data Potensi dan Pengembangan Usaha Mikro</i> | 1 Dokumen | | | 1 Dokumen | 25.000.000,00 | - Kab. Madiun, Semua Kecamatan, Semua Kel/Desa | PENDAPATAN BAGI HASIL PAJAK ROKOK-PENEGAKAN DISIPLIN | - | - | - | 1 Dokumen | 30.000.000,00 | DINAS PERDAGANGAN, KOPERASI DAN USAHA MIKRO |
| | 2.17.07.2.01.02 | Pemberdayaan Melalui Kemitraan Usaha Mikro | | | | | | | | | | | | | | |
| | | | <i>Jumlah Unit Usaha yang Telah Melaksanakan Kemitraan Usaha Mikro</i> | 115 Unit Usaha | | | 115 Unit Usaha | 175.000.000,00 | - Kab. Madiun, Semua Kecamatan, Semua Kel/Desa | LAIN-LAIN PENDAPATAN DAERAH YANG SAH | - | - | - | 115 Unit Usaha | 175.000.000,00 | DINAS PERDAGANGAN, KOPERASI DAN USAHA MIKRO |
| | 2.17.07.2.01.03 | Fasilitasi Kemudahan Perizinan Usaha Mikro | | | | | | | | | | | | | | |
| | | | <i>Jumlah Usaha Mikro yang Telah Mendapatkan Perizinan</i> | 330 Unit Usaha | | | 320 Unit Usaha | 190.000.000,00 | - Kab. Madiun, Semua Kecamatan, Semua Kel/Desa | PENDAPATAN BAGI HASIL PAJAK ROKOK-PENEGAKAN DISIPLIN | - | - | - | 320 Unit Usaha | 190.000.000,00 | DINAS PERDAGANGAN, KOPERASI DAN USAHA MIKRO |
| | 2.17.07.2.01.04 | Pemberdayaan Kelembagaan Potensi dan Pengembangan Usaha Mikro | | | | | | | | | | | | | | |
| | | | <i>Jumlah Unit Usaha yang Telah Menerima Pembinaan dan Pendampingan Terhadap Usaha Mikro</i> | 150 Unit Usaha | | | 150 Unit Usaha | 276.000.000,00 | - Kab. Madiun, Semua Kecamatan, Semua Kel/Desa | DANA TRANSFER UMUM-DANA ALOKASI UMUM | - | - | - | 150 Unit Usaha | 276.000.000,00 | DINAS PERDAGANGAN, KOPERASI DAN USAHA MIKRO |
| 8. | 2.17.08 | PROGRAM PENGEMBANGAN UMKM | Persentase Usaha Mikro Yang Terfasilitasi Pengembangan Produk | 0,64 % | | | 0,54 % | 250.000.000,00 | | | | | | 0,54 % | 250.000.000,00 | |
| | 2.17.08.2.01 | Pengembangan Usaha Mikro dengan Orientasi Peningkatan Skala Usaha Menjadi Usaha Kecil | <i>Jumlah Penyelenggaraan Kegiatan Fasilitasi Pemasaran Produk Usaha Mikro</i> | 14 Kali | | | 14 Kali | 250.000.000,00 | | | - | - | - | 14 Kali | 250.000.000,00 | DINAS PERDAGANGAN, KOPERASI DAN USAHA MIKRO |
| | 2.17.08.2.01.01 | Fasilitasi Usaha Mikro Menjadi Usaha Kecil dalam Pengembangan Produksi dan Pengolahan, Pemasaran, SDM, serta Desain dan Teknologi | | | | | | | | | | | | | | |
| | | | <i>Jumlah Unit Usaha Mikro yang Terfasilitasi dalam Pengembangan Produksi dan Pengolahan, Pemasaran, SDM, serta Desain dan Teknologi</i> | 265 Unit Usaha | | | 255 Unit Usaha | 250.000.000,00 | - Kab. Madiun, Semua Kecamatan, Semua Kel/Desa | PENDAPATAN BAGI HASIL PAJAK ROKOK-PENEGAKAN DISIPLIN | - | - | - | 255 Unit Usaha | 250.000.000,00 | DINAS PERDAGANGAN, KOPERASI DAN USAHA MIKRO |
| | 3 | URUSAN PEMERINTAHAN PILIHAN | | | | | | 4.235.015.180,00 | | | | | | | 4.447.548.952,00 | |
| | 3.30 | URUSAN PEMERINTAHAN BIDANG PERDAGANGAN | | | | | | 4.235.015.180,00 | | | | | | | 4.447.548.952,00 | |
| 1. | 3.30.02 | PROGRAM PERIZINAN DAN PENDAFTARAN PERUSAHAAN | Jumlah dokumen Perizinan yang telah diterbitkan Jumlah Pengawasan Bahan Berbahaya Pada Pengguna Akhir | 3 Kali | | | 23 dokumen 3 Kali | 72.000.000,00 | | | | | | 23 dokumen 3 Kali | 50.000.000,00 | |
| | 3.30.02.2.02 | Penerbitan Tanda Daftar Gudang | <i>Jumlah Pengawasan Bahan Berbahaya Pada Pengguna Akhir Jumlah Rekomendasi TDG yang telah Diterbitkan</i> | 25 Dokumen | | | 3 Kali 15 Dokumen | 25.000.000,00 | | | - | - | - | 3 Kali 15 Dokumen | 0,00 | DINAS PERDAGANGAN, KOPERASI DAN USAHA MIKRO |
| | 3.30.02.2.02.01 | Fasilitasi Penerbitan Tanda Daftar Gudang | | | | | | | | | | | | | | |

| NO | KODE | URUSAN / BIDANG URUSAN / PROGRAM / KEGIATAN / SUB KEGIATAN | INDIKATOR PROGRAM / KEGIATAN / SUB KEGIATAN | TARGET AKHIR PERIODE RENSTRA OPD | REALISASI CAPAIAN RENJA OPD TAHUN 2022 | PRAKIRAAN CAPAIAN TARGET RENJA OPD TAHUN 2023 | CAPAIAN KINERJA DAN KERANGKA PENDANAAN | | | | | KELOMPOK SASARAN | PRAKIRAAN MAJU RENCANA TAHUN 2025 | | PERANGKAT DAERAH PENANGGUNG JAWAB | |
|----|-----------------|--|---|----------------------------------|--|---|--|-------------------------|--|------------------------------------|-----------|------------------|-----------------------------------|---------------------|-----------------------------------|---|
| | | | | | | | TARGET 2024 | PAGU INDIKATIF (Rp) | LOKASI | SUMBER DANA | PRIORITAS | | TARGET | PAGU INDIKATIF (Rp) | | |
| | | | | | | | | | | | NASIONAL | | | | | DAERAH |
| 1 | 2 | 3 | 4 | 5 | 6 | 7 | 8 | 9 | 10 | 11 | 12 | 13 | 14 | 15 | 16 | 17 |
| | | | <i>Jumlah Dokumen Tanda Daftar Gudang</i> | 15 Dokumen | | | 15 Dokumen | 25.000.000,00 | - Kab. Madiun, Semua Kecamatan, Semua Kel/Desa | PENDAPATAN ASLI DAERAH (PAD) | - | - | - | 15 Dokumen | 0,00 | DINAS PERDAGANGAN, KOPERASI DAN USAHA MIKRO |
| | 3.30.02.2.03 | Penerbitan Surat Tanda Pendaftaran Waralaba (STPW) untuk Penerima Waralaba dari Waralaba Dalam Negeri | <i>Jumlah Dokumen STPW yang Terverifikasi</i> | 15 Dokumen | | | 10 Dokumen | 25.000.000,00 | | | - | - | - | 10 Dokumen | 25.000.000,00 | DINAS PERDAGANGAN, KOPERASI DAN USAHA MIKRO |
| | 3.30.02.2.03.01 | Fasilitasi Perizinan Surat Tanda Pendaftaran dan/atau Lanjutan Waralaba (STPW) Dalam Negeri Terintegrasi Secara Elektronik | | | | | | | | | | | | | | |
| | | | <i>Jumlah Dokumen Perizinan Surat Tanda Pendaftaran dan/atau Lanjutan Waralaba (STPW) Dalam Negeri Terintegrasi Secara Elektronik</i> | 15 Dokumen | | | 15 Dokumen | 25.000.000,00 | - Kab. Madiun, Semua Kecamatan, Semua Kel/Desa | DANA TRANSFER UMUM-DANA BAGI HASIL | - | - | - | 15 Dokumen | 25.000.000,00 | DINAS PERDAGANGAN, KOPERASI DAN USAHA MIKRO |
| | 3.30.02.2.06 | Pengendalian Fasilitas Penyimpanan Bahan Berbahaya dan Pengawasan Distribusi, Pengemasan dan Pelabelan Bahan Berbahaya di Tingkat Daerah Kabupaten/ Kota | <i>Jumlah Fasilitas Pengawasan Bahan Berbahaya yang telah Dilaksanakan</i> | 8 Kali | | | 4 Kali | 22.000.000,00 | | | - | - | - | 4 Kali | 25.000.000,00 | DINAS PERDAGANGAN, KOPERASI DAN USAHA MIKRO |
| | 3.30.02.2.06.03 | Pengawasan Distribusi, Pengemasan dan Pelabelan Bahan Berbahaya Terhadap Pengguna Akhir Bahan Berbahaya (PA-B2) maupun Produsen B2 (P-B2) | | | | | | | | | | | | | | |
| | | | <i>Jumlah Laporan Hasil Pengawasan Distribusi, Pengemasan dan Pelabelan Bahan Berbahaya Terhadap Distributor B2, Pengguna Akhir Bahan Berbahaya (PA-B2) maupun Produsen B2 (P-B2)</i> | 3 Laporan | | | 3 Laporan | 22.000.000,00 | - Kab. Madiun, Semua Kecamatan, Semua Kel/Desa | DANA TRANSFER UMUM-DANA BAGI HASIL | - | - | - | 3 Laporan | 25.000.000,00 | DINAS PERDAGANGAN, KOPERASI DAN USAHA MIKRO |
| 2. | 3.30.03 | PROGRAM PENINGKATAN SARANA DISTRIBUSI PERDAGANGAN | <i>Jumlah Peningkatan Sarana Distribusi Perdagangan Yang tersedia</i> | 46 unit | | | 40 unit | 2.635.457.500,00 | | | | | | 40 unit | 2.635.457.500,00 | |
| | 3.30.03.2.01 | Pembangunan dan Pengelolaan Sarana Distribusi Perdagangan | <i>Jumlah Sarana Distribusi Perdagangan dan Fasilitas Pengelolaan Yang Tersedia</i> | 229 Unit | | | 150 Unit | 1.716.250.000,00 | | | - | - | - | 150 Unit | 1.716.250.000,00 | DINAS PERDAGANGAN, KOPERASI DAN USAHA MIKRO |
| | 3.30.03.2.01.01 | Penyediaan Sarana Distribusi Perdagangan | | | | | | | | | | | | | | |
| | | | <i>Jumlah Sarana Distribusi Perdagangan</i> | 46 Unit | | | 40 Unit | 1.050.000.000,00 | - Kab. Madiun, Semua Kecamatan, Semua Kel/Desa | PENDAPATAN ASLI DAERAH (PAD) | - | - | - | 40 Unit | 1.050.000.000,00 | DINAS PERDAGANGAN, KOPERASI DAN USAHA MIKRO |
| | 3.30.03.2.01.02 | Fasilitasi Pengelolaan Sarana Distribusi Perdagangan | | | | | | | | | | | | | | |
| | | | <i>Jumlah Fasilitas Pengelolaan Sarana Distribusi Perdagangan</i> | 20 Unit | | | 20 Unit | 666.250.000,00 | - Kab. Madiun, Semua Kecamatan, Semua Kel/Desa | PENDAPATAN ASLI DAERAH (PAD) | - | - | - | 20 Unit | 666.250.000,00 | DINAS PERDAGANGAN, KOPERASI DAN USAHA MIKRO |
| | 3.30.03.2.02 | Pembinaan Terhadap Pengelola Sarana Distribusi Perdagangan Masyarakat di Wilayah Kerjanya | <i>Jumlah Pengelola Sarana Distribusi Perdagangan yang Terasilitasi</i> | 55 Orang | | | 45 Orang | 919.207.500,00 | | | - | - | - | 45 Orang | 919.207.500,00 | DINAS PERDAGANGAN, KOPERASI DAN USAHA MIKRO |

| NO | KODE | URUSAN / BIDANG URUSAN / PROGRAM / KEGIATAN / SUB KEGIATAN | INDIKATOR PROGRAM / KEGIATAN / SUB KEGIATAN | TARGET AKHIR PERIODE RENSTRA OPD | REALISASI CAPAIAN RENJA OPD TAHUN 2022 | PRAKIRAAN CAPAIAN TARGET RENJA OPD TAHUN 2023 | CAPAIAN KINERJA DAN KERANGKA PENDANAAN | | | | | | KELOMPOK SASARAN | PRAKIRAAN MAJU RENCANA TAHUN 2025 | | PERANGKAT DAERAH PENANGGUNG JAWAB |
|----|-----------------|--|--|----------------------------------|--|---|--|-----------------------|--|--|-----------|--------|------------------|-----------------------------------|-----------------------|---|
| | | | | | | | TARGET 2024 | PAGU INDIKATIF (Rp) | LOKASI | SUMBER DANA | PRIORITAS | | | TARGET | PAGU INDIKATIF (Rp) | |
| | | | | | | | | | | | NASIONAL | DAERAH | | | | |
| 1 | 2 | 3 | 4 | 5 | 6 | 7 | 8 | 9 | 10 | 11 | 12 | 13 | 14 | 15 | 16 | 17 |
| | 3.30.03.2.02.01 | Pembinaan dan Pengendalian Pengelola Sarana Distribusi Perdagangan | | | | | | | | | | | | | | |
| | | | <i>Jumlah Dokumen Hasil Pembinaan dan Pengendalian kepada Pengelola Sarana Distribusi Perdagangan</i> | 1 Dokumen | | | 3 Dokumen | 729.207.500,00 | - Kab. Madiun, Semua Kecamatan, Semua Kel/Desa | PENDAPATAN ASLI DAERAH (PAD) | - | - | - | 3 Dokumen | 729.207.500,00 | DINAS PERDAGANGAN, KOPERASI DAN USAHA MIKRO |
| | 3.30.03.2.02.02 | Pemberdayaan Pengelola Sarana Distribusi Perdagangan | | | | | | | | | | | | | | |
| | | | <i>Jumlah Dokumen Hasil Pembinaan dan Pengendalian kepada Pengelola Sarana Distribusi Perdagangan</i> | 1 Dokumen | | | 2 Dokumen | 190.000.000,00 | - Kab. Madiun, Semua Kecamatan, Semua Kel/Desa | PENDAPATAN BAGI HASIL PAJAK ROKOK-PENEGAKAN DISIPLIN | - | - | - | 2 Dokumen | 190.000.000,00 | DINAS PERDAGANGAN, KOPERASI DAN USAHA MIKRO |
| 3. | 3.30.04 | PROGRAM STABILISASI HARGA BARANG KEBUTUHAN POKOK DAN BARANG PENTING | Persentase Koefisien Variasi Harga | 11,8 persen | | | 12 persen | 848.517.225,00 | | | | | | 12 persen | 873.050.997,00 | |
| | 3.30.04.2.01 | Menjamin Ketersediaan Barang Kebutuhan Pokok dan Barang Penting di Tingkat Daerah Kabupaten/ Kota | <i>Persentase Ketersediaan Barang Pokok</i> | 100 % | | | 100 % | 80.466.228,00 | | | - | - | - | 100 % | 85.000.000,00 | DINAS PERDAGANGAN, KOPERASI DAN USAHA MIKRO |
| | 3.30.04.2.01.01 | Koordinasi dan Sinkronisasi Ketersediaan Barang Kebutuhan Pokok dan Barang Penting di Tingkat Agen dan Pasar Rakyat | | | | | | | | | | | | | | |
| | | | <i>Jumlah Laporan Koordinasi dan Sinkronisasi Ketersediaan Barang Kebutuhan Pokok dan Barang Penting di Tingkat Agen dan Pasar Rakyat</i> | 5 Laporan | | | 5 Laporan | 36.842.000,00 | - Kab. Madiun, Semua Kecamatan, Semua Kel/Desa | DANA TRANSFER UMUM-DANA ALOKASI UMUM | - | - | - | 5 Laporan | 40.000.000,00 | DINAS PERDAGANGAN, KOPERASI DAN USAHA MIKRO |
| | 3.30.04.2.01.03 | Pengendalian Ketersediaan Barang Kebutuhan Pokok dan Barang Penting di Tingkat Agen dan Pasar Rakyat | | | | | | | | | | | | | | |
| | | | <i>Jumlah Laporan Pengendalian Stok atau Ketersediaan Barang Kebutuhan Pokok dan Barang Penting di Tingkat Agen dan Pasar Rakyat</i> | 24 Laporan | | | 24 Laporan | 43.624.228,00 | - Kab. Madiun, Semua Kecamatan, Semua Kel/Desa | PENDAPATAN ASLI DAERAH (PAD) | - | - | - | 24 Laporan | 45.000.000,00 | DINAS PERDAGANGAN, KOPERASI DAN USAHA MIKRO |
| | 3.30.04.2.02 | Pengendalian Harga, dan Stok Barang Kebutuhan Pokok dan Barang Penting di Tingkat Pasar Kabupaten/Kota | <i>Persentase Laporan Harga Harian Melalui Sistem Informasi</i> | 100 % | | | 100 % | 683.050.997,00 | | | - | - | - | 100 % | 693.050.997,00 | DINAS PERDAGANGAN, KOPERASI DAN USAHA MIKRO |
| | 3.30.04.2.02.02 | Pemantauan Harga dan Stok Barang Kebutuhan Pokok dan Barang Penting pada Pasar Rakyat yang Terintegrasi dalam Sistem Informasi Perdagangan | | | | | | | | | | | | | | |
| | | | <i>Jumlah Laporan Pemantauan Harga dan Stok Barang Kebutuhan Pokok dan Barang Penting pada Pasar Rakyat yang Terintegrasi dalam Sistem Informasi Perdagangan</i> | 12 Laporan | | | 12 Laporan | 100.000.000,00 | - Kab. Madiun, Semua Kecamatan, Semua Kel/Desa | PENDAPATAN BAGI HASIL PAJAK ROKOK-PENEGAKAN DISIPLIN | - | - | - | 12 Laporan | 110.000.000,00 | DINAS PERDAGANGAN, KOPERASI DAN USAHA MIKRO |
| | 3.30.04.2.02.03 | Pelaksanaan Operasi Pasar Reguler dan Pasar Khusus yang Berdampak dalam 1 (Satu) Kabupaten/Kota | | | | | | | | | | | | | | |

| NO | KODE | URUSAN / BIDANG URUSAN / PROGRAM / KEGIATAN / SUB KEGIATAN | INDIKATOR PROGRAM / KEGIATAN / SUB KEGIATAN | TARGET AKHIR PERIODE RENSTRA OPD | REALISASI CAPAIAN RENJA OPD TAHUN 2022 | PRAKIRAAN CAPAIAN TARGET RENJA OPD TAHUN 2023 | CAPAIAN KINERJA DAN KERANGKA PENDANAAN | | | | | | KELOMPOK SASARAN | PRAKIRAAN MAJU RENCANA TAHUN 2025 | | PERANGKAT DAERAH PENANGGUNG JAWAB |
|----|-----------------|---|--|----------------------------------|--|---|--|-----------------------|--|--|-----------|--------|------------------|-----------------------------------|-----------------------|---|
| | | | | | | | TARGET 2024 | PAGU INDIKATIF (Rp) | LOKASI | SUMBER DANA | PRIORITAS | | | TARGET | PAGU INDIKATIF (Rp) | |
| | | | | | | | | | | | NASIONAL | DAERAH | | | | |
| 1 | 2 | 3 | 4 | 5 | 6 | 7 | 8 | 9 | 10 | 11 | 12 | 13 | 14 | 15 | 16 | 17 |
| | | | <i>Jumlah Laporan Pelaksanaan Operasi Pasar Reguler dan Pasar Khusus yang Berdampak dalam 1 (Satu) Kabupaten/Kota</i> | 25 Laporan | | | 25 Laporan | 583.050.997,00 | - Kab. Madiun, Semua Kecamatan, Semua Kel/Desa | PENDAPATAN ASLI DAERAH (PAD) | - | - | - | 25 Laporan | 583.050.997,00 | DINAS PERDAGANGAN, KOPERASI DAN USAHA MIKRO |
| | 3.30.04.2.03 | Pengawasan Pupuk dan Pestisida Bersubsidi di Tingkat Daerah Kabupaten/Kota | <i>Persentase Penyaluran Pupuk dan Pestisida yang Bersubsidi</i> | 82 % | | | 80 % | 85.000.000,00 | | | - | - | - | 80 % | 95.000.000,00 | DINAS PERDAGANGAN, KOPERASI DAN USAHA MIKRO |
| | 3.30.04.2.03.03 | Pengawasan Penyaluran dan Penggunaan Pupuk dan Pestisida Bersubsidi | | | | | | | | | | | | | | |
| | | | <i>Jumlah Laporan Pengawasan Penyaluran dan Penggunaan Pupuk dan Pestisida Bersubsidi dengan Realisasi Minimal 90%</i> | 6 Laporan | | | 5 Laporan | 85.000.000,00 | - Kab. Madiun, Semua Kecamatan, Semua Kel/Desa | PENDAPATAN BAGI HASIL PAJAK ROKOK-PENEGAKAN DISIPLIN | - | - | - | 5 Laporan | 95.000.000,00 | DINAS PERDAGANGAN, KOPERASI DAN USAHA MIKRO |
| 4. | 3.30.05 | PROGRAM PENGEMBANGAN EKSPOR | <i>Persentase Peningkatan Pemasaran Produk Berkualitas Ekspor</i> | 7 % | | | 5 % | 223.469.490,00 | | | | | | 5 % | 223.469.490,00 | |
| | 3.30.05.2.01 | Penyelenggaraan Promosi Dagang Melalui Pameran Dagang dan Misi Dagang bagi Produk Ekspor Unggulan yang Terdapat pada 1 (Satu) Daerah Kabupaten/Kota | <i>Jumlah Penyelenggaraan Kegiatan Fasilitas Promosi dan Misi Dagang</i> | 5 Kali | | | 5 Kali | 223.469.490,00 | | | - | - | - | 5 Kali | 223.469.490,00 | DINAS PERDAGANGAN, KOPERASI DAN USAHA MIKRO |
| | 3.30.05.2.01.02 | Pameran Dagang Nasional | | | | | | | | | | | | | | |
| | | | <i>Jumlah Pelaku Usaha yang Difasilitasi dalam Pameran Dagang</i> | 10 Pelaku Usaha | | | 5 Pelaku Usaha | 98.469.490,00 | - Kab. Madiun, Semua Kecamatan, Semua Kel/Desa | LAIN-LAIN PENDAPATAN DAERAH YANG SAH | - | - | - | 5 Pelaku Usaha | 98.469.490,00 | DINAS PERDAGANGAN, KOPERASI DAN USAHA MIKRO |
| | 3.30.05.2.01.04 | Misi Dagang bagi Produk Ekspor Unggulan | | | | | | | | | | | | | | |
| | | | <i>Jumlah Pelaku Usaha yang Difasilitasi dalam Misi Dagang Produk Ekspor Unggulan</i> | 7 Pelaku Usaha | | | 5 Pelaku Usaha | 125.000.000,00 | - Kab. Madiun, Semua Kecamatan, Semua Kel/Desa | DANA TRANSFER UMUM-DANA BAGI HASIL | - | - | - | 5 Pelaku Usaha | 125.000.000,00 | DINAS PERDAGANGAN, KOPERASI DAN USAHA MIKRO |
| 5. | 3.30.06 | PROGRAM STANDARISASI DAN PERLINDUNGAN KONSUMEN | <i>Jumlah Peningkatan Pelaku Usaha Di Bidang Metrologi Legal Yang Terbina</i> <i>Jumlah Peningkatan UTTP yang Tertera / Tertera Ulang</i> | 20 orang | | | 20 orang 70 unit | 250.000.000,00 | | | | | | 20 orang 70 unit | 460.000.000,00 | |
| | 3.30.06.2.01 | Pelaksanaan Metrologi Legal, Berupa Tera, Tera Ulang, dan Pengawasan | <i>Jumlah Pelaku Usaha di Bidang Metrologi Legal yang Terbina</i> <i>Jumlah UTTP yang Tertera/Tertera Ulang</i> | 6150 Unit | | | 230 Orang 6050 Unit | 250.000.000,00 | | | - | - | - | 230 Orang 6050 Unit | 460.000.000,00 | DINAS PERDAGANGAN, KOPERASI DAN USAHA MIKRO |
| | 3.30.06.2.01.01 | Pelaksanaan Metrologi Legal, Berupa Tera, Tera Ulang | | | | | | | | | | | | | | |
| | | | <i>Jumlah Alat Ukur, Alat Takar, Alat Timbang, dan Alat Perlengkapan Ditera Ulang</i> | 6150 Unit | | | 6050 Unit | 200.000.000,00 | - Kab. Madiun, Semua Kecamatan, Semua Kel/Desa | PENDAPATAN ASLI DAERAH (PAD) | - | - | - | 6050 Unit | 400.000.000,00 | DINAS PERDAGANGAN, KOPERASI DAN USAHA MIKRO |

| NO | KODE | URUSAN / BIDANG URUSAN / PROGRAM / KEGIATAN / SUB KEGIATAN | INDIKATOR PROGRAM / KEGIATAN / SUB KEGIATAN | TARGET AKHIR PERIODE RENSTRA OPD | REALISASI CAPAIAN RENJA OPD TAHUN 2022 | PRAKIRAAN CAPAIAN TARGET RENJA OPD TAHUN 2023 | CAPAIAN KINERJA DAN KERANGKA PENDANAAN | | | | | | KELOMPOK SASARAN | PRAKIRAAN MAJU RENCANA TAHUN 2025 | | PERANGKAT DAERAH PENANGGUNG JAWAB |
|----|-----------------|--|--|----------------------------------|--|---|--|--------------------------|--|--|-----------|--------|------------------|-----------------------------------|--------------------------|---|
| | | | | | | | TARGET 2024 | PAGU INDIKATIF (Rp) | LOKASI | SUMBER DANA | PRIORITAS | | | TARGET | PAGU INDIKATIF (Rp) | |
| | | | | | | | | | | | NASIONAL | DAERAH | | | | |
| 1 | 2 | 3 | 4 | 5 | 6 | 7 | 8 | 9 | 10 | 11 | 12 | 13 | 14 | 15 | 16 | 17 |
| | 3.30.06.2.01.02 | Pengawasan/Penyuluhan Metrologi Legal | | | | | | | | | | | | | | |
| | | | Jumlah Pelaku Usaha di Bidang Metrologi Legal yang Dibina | 270 Orang | | | 230 Orang | 50.000.000,00 | - Kab. Madiun, Semua Kecamatan, Semua Kel/Desa | PENDAPATAN ASLI DAERAH (PAD) | - | - | - | 230 Orang | 60.000.000,00 | DINAS PERDAGANGAN, KOPERASI DAN USAHA MIKRO |
| 6. | 3.30.07 | PROGRAM PENGGUNAAN DAN PEMASARAN PRODUK DALAM NEGERI | Persentase Peningkatan Fasilitas P3DN (Penggunaan dan Pemasaran Produk Dalam Negeri) | 15 % | | | 10 % | 205.570.965,00 | | | | | | 10 % | 205.570.965,00 | |
| | 3.30.07.2.01 | Pelaksanaan Promosi, Pemasaran dan Peningkatan Penggunaan Produk Dalam Negeri | Jumlah Pelaksanaan Fasilitas Promosi dan Pemasaran Produk Dalam Negeri | 3 Kali | | | 3 Kali | 205.570.965,00 | | | - | - | - | 3 Kali | 205.570.965,00 | DINAS PERDAGANGAN, KOPERASI DAN USAHA MIKRO |
| | 3.30.07.2.01.01 | Pelaksanaan Promosi Penggunaan Produk Dalam Negeri di Tingkat Kabupaten/Kota | | | | | | | | | | | | | | |
| | | | Jumlah UMKM yang Melaksanakan Promosi Penggunaan Produk Dalam Negeri di Tingkat Kabupaten/Kota | 5 UMKM | | | 5 UMKM | 50.000.000,00 | - Kab. Madiun, Semua Kecamatan, Semua Kel/Desa | PENDAPATAN ASLI DAERAH (PAD) | - | - | - | 5 UMKM | 50.000.000,00 | DINAS PERDAGANGAN, KOPERASI DAN USAHA MIKRO |
| | 3.30.07.2.01.02 | Pemasaran dan Peningkatan Penggunaan Produk Dalam Negeri di Tingkat Kabupaten/Kota | | | | | | | | | | | | | | |
| | | | Jumlah UMKM yang Melakukan Pemasaran Produk Dalam Negeri Melalui Kemitraan dengan Retail, Marketplace, Perhotelan dan Jasa Akomodasi | 20 UMKM | | | 20 UMKM | 58.000.000,00 | - Kab. Madiun, Semua Kecamatan, Semua Kel/Desa | PENDAPATAN BAGI HASIL PAJAK ROKOK-PENEGAKAN DISIPLIN | - | - | - | 20 UMKM | 58.000.000,00 | DINAS PERDAGANGAN, KOPERASI DAN USAHA MIKRO |
| | 3.30.07.2.01.03 | Peningkatan Sistem dan Jaringan Informasi Perdagangan | | | | | | | | | | | | | | |
| | | | Jumlah Data dan Informasi Sistem dan Jaringan Informasi Perdagangan | 1 Dokumen | | | 1 Dokumen | 97.570.965,00 | - Kab. Madiun, Semua Kecamatan, Semua Kel/Desa | DANA TRANSFER UMUM-DANA ALOKASI UMUM | - | - | - | 1 Dokumen | 97.570.965,00 | DINAS PERDAGANGAN, KOPERASI DAN USAHA MIKRO |
| | JUMLAH | | | | | | | 14.088.821.452,00 | | | | | | | 14.175.964.158,00 | |

**RENCANA KERJA ORGANISASI PERANGKAT DAERAH (RENJA OPD)
DINAS PENANAMAN MODAL DAN PELAYANAN TERPADU SATU PINTU KAB. MADIUN
TAHUN 2024**

| NO | KODE | URUSAN / BIDANG URUSAN / PROGRAM / KEGIATAN / SUB KEGIATAN | INDIKATOR PROGRAM / KEGIATAN / SUB KEGIATAN | TARGET AKHIR PERIODE RENSTRA OPD | REALISASI CAPAIAN RENJA OPD TAHUN 2022 | PRAKIRAAN CAPAIAN TARGET RENJA OPD TAHUN 2023 | CAPAIAN KINERJA DAN KERANGKA PENDANAAN | | | | | KELOMPOK SASARAN | PRAKIRAAN MAJU RENCANA TAHUN 2025 | | PERANGKAT DAERAH PENANGGUNG JAWAB | | |
|----|-----------------|--|---|--|---|---|--|-------------------------|---|---|-----------|---------------------|--------------------------------------|-------------------------------------|--------------------------------------|--|--|
| | | | | | | | TARGET 2024 | PAGU INDIKATIF (Rp) | LOKASI | SUMBER DANA | PRIORITAS | | TARGET | PAGU INDIKATIF (Rp) | | | |
| | | | | | | | | | | | NASIONAL | | | | | DAERAH | |
| 1 | 2 | 3 | 4 | 5 | 6 | 7 | 8 | 9 | 10 | 11 | 12 | 13 | 14 | 15 | 16 | 17 | |
| | | DINAS PENANAMAN MODAL DAN PELAYANAN TERPADU SATU PINTU | | | | | | 4.472.703.933,00 | | | | | | | 4.996.550.000,00 | | |
| | 2 | URUSAN PEMERINTAHAN WAJIB YANG TIDAK BERKAITAN DENGAN PELAYANAN DASAR | | | | | | 4.472.703.933,00 | | | | | | | 4.996.550.000,00 | | |
| | 2.18 | URUSAN PEMERINTAHAN BIDANG PENANAMAN MODAL | | | | | | 4.472.703.933,00 | | | | | | | 4.996.550.000,00 | | |
| 1. | 2.18.01 | PROGRAM PENUNJANG URUSAN PEMERINTAHAN DAERAH KABUPATEN/KOTA | <i>Kepuasan ASN terhadap pelayanan kesekretariatan Nilai pengawasan kearsipan internal Nilai SAKIP Perangkat Daerah</i> | 43,57 Nilai | | | 88 Nilai 43.57 Nilai 81 Nilai | 3.806.137.774,00 | | | | | | 88 Nilai 43.57 Nilai 81 Nilai | 4.174.000.000,00 | | |
| | 2.18.01.2.01 | Perencanaan, Penganggaran, dan Evaluasi Kinerja Perangkat Daerah | <i>Persentase dokumen perencanaan dan pelaporan kinerja yang disusun tepat waktu</i> | 95 Persen | | | 90 Persen | 15.296.375,00 | | | | - | - | - | 90 Persen | 17.000.000,00 | DINAS PENANAMAN MODAL DAN PELAYANAN TERPADU SATU PINTU |
| | 2.18.01.2.01.06 | Koordinasi dan Penyusunan Laporan Capaian Kinerja dan Ikhtisar Realisasi Kinerja SKPD | | | | | | | | | | | | | | | |
| | | | <i>Jumlah Laporan Capaian Kinerja dan Ikhtisar Realisasi Kinerja SKPD dan Laporan Hasil Koordinasi Penyusunan Laporan Capaian Kinerja dan Ikhtisar Realisasi Kinerja SKPD</i> | | | | 25 Laporan | 15.296.375,00 | - Kab. Madiun, Semua Kecamatan, Semua Kel/Desa | DANA TRANSFER UMUM-DANA BAGI HASIL | - | - | - | 25 Laporan | 17.000.000,00 | DINAS PENANAMAN MODAL DAN PELAYANAN TERPADU SATU PINTU | |
| | 2.18.01.2.02 | Administrasi Keuangan Perangkat Daerah | <i>Persentase gaji dan tunjangan ASN yang terbayarkan</i> | 100 Persen | | | 100 Persen | 2.762.103.933,00 | | | | - | - | - | 100 Persen | 2.900.000.000,00 | DINAS PENANAMAN MODAL DAN PELAYANAN TERPADU SATU PINTU |
| | 2.18.01.2.02.01 | Penyediaan Gaji dan Tunjangan ASN | | | | | | | | | | | | | | | |
| | | | <i>Jumlah Orang yang Menerima Gaji dan Tunjangan ASN</i> | 35 Orang/bulan | | | 26 Orang/bulan | 2.762.103.933,00 | - Kab. Madiun, Semua Kecamatan, Semua Kel/Desa | DANA TRANSFER UMUM-DANA ALOKASI UMUM | - | - | - | 26 Orang/bulan | 2.900.000.000,00 | DINAS PENANAMAN MODAL DAN PELAYANAN TERPADU SATU PINTU | |
| | 2.18.01.2.05 | Administrasi Kepegawaian Perangkat Daerah | <i>Persentase kebutuhan administrasi/ perlengkapan kepegawaian yang dipenuhi</i> | 85 Persen | | | 80 Persen | 0,00 | | | | - | - | - | 80 Persen | 35.000.000,00 | DINAS PENANAMAN MODAL DAN PELAYANAN TERPADU SATU PINTU |
| | 2.18.01.2.05.02 | Pengadaan Pakaian Dinas beserta Atribut Kelengkapannya | | | | | | | | | | | | | | | |
| | | | <i>Jumlah Paket Pakaian Dinas beserta Atribut Kelengkapan</i> | 1 Paket | | | 0 Paket | 0,00 | - Kab. Madiun, Semua Kecamatan, Semua Kel/Desa | DANA TRANSFER UMUM-DANA BAGI HASIL | - | - | - | 0 Paket | 35.000.000,00 | DINAS PENANAMAN MODAL DAN PELAYANAN TERPADU SATU PINTU | |
| | 2.18.01.2.06 | Administrasi Umum Perangkat Daerah | <i>Persentase tersedianya layanan administrasi umum</i> | 100 Persen | | | 100 Persen | 275.797.033,00 | | | | - | - | - | 100 Persen | 320.000.000,00 | DINAS PENANAMAN MODAL DAN PELAYANAN TERPADU SATU PINTU |
| | 2.18.01.2.06.01 | Penyediaan Komponen Instalasi Listrik/Penerangan Bangunan Kantor | | | | | | | | | | | | | | | |

| NO | KODE | URUSAN / BIDANG URUSAN / PROGRAM / KEGIATAN / SUB KEGIATAN | INDIKATOR PROGRAM / KEGIATAN / SUB KEGIATAN | TARGET AKHIR PERIODE RENSTRA OPD | REALISASI CAPAIAN RENJA OPD TAHUN 2022 | PRAKIRAAN CAPAIAN TARGET RENJA OPD TAHUN 2023 | CAPAIAN KINERJA DAN KERANGKA PENDANAAN | | | | | KELOMPOK SASARAN | PRAKIRAAN MAJU RENCANA TAHUN 2025 | | PERANGKAT DAERAH PENANGGUNG JAWAB | |
|----|-----------------|--|--|----------------------------------|--|---|--|---------------------|--|------------------------------------|-----------|------------------|-----------------------------------|---------------------|-----------------------------------|--|
| | | | | | | | TARGET 2024 | PAGU INDIKATIF (Rp) | LOKASI | SUMBER DANA | PRIORITAS | | TARGET | PAGU INDIKATIF (Rp) | | |
| | | | | | | | | | | | NASIONAL | | | | | DAERAH |
| 1 | 2 | 3 | 4 | 5 | 6 | 7 | 8 | 9 | 10 | 11 | 12 | 13 | 14 | 15 | 16 | 17 |
| | | | Jumlah Paket Komponen Instalasi Listrik/Penerangan Bangunan Kantor yang Disediakan | 1 Paket | | | 5 Paket | 30.583.131,00 | - Kab. Madiun, Semua Kecamatan, Semua Kel/Desa | DANA TRANSFER UMUM-DANA BAGI HASIL | - | - | - | 5 Paket | 30.000.000,00 | DINAS PENANAMAN MODAL DAN PELAYANAN TERPADU SATU PINTU |
| | 2.18.01.2.06.02 | Penyediaan Peralatan dan Perlengkapan Kantor | | | | | | | | | | | | | | |
| | | | Jumlah Paket Peralatan dan Perlengkapan Kantor yang Disediakan | 6 Paket | | | 5 Paket | 89.140.396,00 | - Kab. Madiun, Semua Kecamatan, Semua Kel/Desa | PENDAPATAN ASLI DAERAH | - | - | - | 5 Paket | 95.000.000,00 | DINAS PENANAMAN MODAL DAN PELAYANAN TERPADU SATU PINTU |
| | 2.18.01.2.06.04 | Penyediaan Bahan Logistik Kantor | | | | | | | | | | | | | | |
| | | | Jumlah Paket Bahan Logistik Kantor yang Disediakan | 5 Paket | | | 3 Paket | 40.853.398,00 | - Kab. Madiun, Semua Kecamatan, Semua Kel/Desa | PENDAPATAN ASLI DAERAH | - | - | - | 3 Paket | 45.000.000,00 | DINAS PENANAMAN MODAL DAN PELAYANAN TERPADU SATU PINTU |
| | 2.18.01.2.06.05 | Penyediaan Barang Cetak dan Penggandaan | | | | | | | | | | | | | | |
| | | | Jumlah Paket Barang Cetak dan Penggandaan yang Disediakan | 1 Paket | | | 4 Paket | 7.706.108,00 | - Kab. Madiun, Semua Kecamatan, Semua Kel/Desa | PENDAPATAN ASLI DAERAH | - | - | - | 4 Paket | 10.000.000,00 | DINAS PENANAMAN MODAL DAN PELAYANAN TERPADU SATU PINTU |
| | 2.18.01.2.06.06 | Penyediaan Bahan Bacaan dan Peraturan Perundang-undangan | | | | | | | | | | | | | | |
| | | | Jumlah Dokumen Bahan Bacaan dan Peraturan Perundang-Undangan yang Disediakan | 12 Dokumen | | | 2 Dokumen | 0,00 | - Kab. Madiun, Semua Kecamatan, Semua Kel/Desa | PENDAPATAN ASLI DAERAH | - | - | - | 2 Dokumen | 10.000.000,00 | DINAS PENANAMAN MODAL DAN PELAYANAN TERPADU SATU PINTU |
| | 2.18.01.2.06.09 | Penyelenggaraan Rapat Koordinasi dan Konsultasi SKPD | | | | | | | | | | | | | | |
| | | | Jumlah Laporan Penyelenggaraan Rapat Koordinasi dan Konsultasi SKPD | 100 Laporan | | | 150 Laporan | 107.514.000,00 | - Kab. Madiun, Semua Kecamatan, Semua Kel/Desa | PENDAPATAN ASLI DAERAH | - | - | - | 150 Laporan | 120.000.000,00 | DINAS PENANAMAN MODAL DAN PELAYANAN TERPADU SATU PINTU |
| | 2.18.01.2.06.10 | Penatausahaan Arsip Dinamis pada SKPD | | | | | | | | | | | | | | |
| | | | Jumlah Dokumen Penatausahaan Arsip Dinamis pada SKPD | 10 Dokumen | | | 1 Dokumen | 0,00 | - Kab. Madiun, Semua Kecamatan, Semua Kel/Desa | PENDAPATAN ASLI DAERAH | - | - | - | 1 Dokumen | 10.000.000,00 | DINAS PENANAMAN MODAL DAN PELAYANAN TERPADU SATU PINTU |
| | 2.18.01.2.07 | Pengadaan Barang Milik Daerah Penunjang Urusan Pemerintah Daerah | Persentase sarana dan prasarana pendukung gedung kantor yang diadakan | 100 Persen | | | 100 Persen | 106.162.368,00 | | | - | - | - | 100 Persen | 120.000.000,00 | DINAS PENANAMAN MODAL DAN PELAYANAN TERPADU SATU PINTU |
| | 2.18.01.2.07.06 | Pengadaan Peralatan dan Mesin Lainnya | | | | | | | | | | | | | | |
| | | | Jumlah Unit Peralatan dan Mesin Lainnya yang Disediakan | | | | 10 Unit | 106.162.368,00 | - Kab. Madiun, Semua Kecamatan, Semua Kel/Desa | DANA TRANSFER UMUM-DANA BAGI HASIL | - | - | - | 10 Unit | 120.000.000,00 | DINAS PENANAMAN MODAL DAN PELAYANAN TERPADU SATU PINTU |
| | 2.18.01.2.07.11 | Pengadaan Sarana dan Prasarana Pendukung Gedung Kantor atau Bangunan Lainnya | | | | | | | | | | | | | | |

| NO | KODE | URUSAN / BIDANG URUSAN / PROGRAM / KEGIATAN / SUB KEGIATAN | INDIKATOR PROGRAM / KEGIATAN / SUB KEGIATAN | TARGET AKHIR PERIODE RENSTRA OPD | REALISASI CAPAIAN RENJA OPD TAHUN 2022 | PRAKIRAAN CAPAIAN TARGET RENJA OPD TAHUN 2023 | CAPAIAN KINERJA DAN KERANGKA PENDANAAN | | | | | | KELOMPOK SASARAN | PRAKIRAAN MAJU RENCANA TAHUN 2025 | | PERANGKAT DAERAH PENANGGUNG JAWAB |
|----|-----------------|---|---|--|---|---|--|----------------------|--|------------------------------------|-----------|--------|---------------------|--------------------------------------|-----------------------|--|
| | | | | | | | TARGET 2024 | PAGU INDIKATIF (Rp) | LOKASI | SUMBER DANA | PRIORITAS | | | TARGET | PAGU INDIKATIF (Rp) | |
| | | | | | | | | | | | NASIONAL | DAERAH | | | | |
| 1 | 2 | 3 | 4 | 5 | 6 | 7 | 8 | 9 | 10 | 11 | 12 | 13 | 14 | 15 | 16 | 17 |
| | | | <i>Jumlah Unit Sarana dan Prasarana Pendukung Gedung Kantor atau Bangunan Lainnya yang Disediakan</i> | | | | 1 Unit | 0,00 | - Kab. Madiun, Semua Kecamatan, Semua Kel/Desa | DANA TRANSFER UMUM-DANA BAGI HASIL | - | - | - | 1 Unit | 0,00 | DINAS PENANAMAN MODAL DAN PELAYANAN TERPADU SATU PINTU |
| | 2.18.01.2.08 | Penyediaan Jasa Penunjang Urusan Pemerintahan Daerah | <i>Persentase kebutuhan jasa penunjang yang terpenuhi</i> | 100 Persen | | | 100 Persen | 447.445.000,00 | | | - | - | - | 100 Persen | 550.000.000,00 | DINAS PENANAMAN MODAL DAN PELAYANAN TERPADU SATU PINTU |
| | 2.18.01.2.08.02 | Penyediaan Jasa Komunikasi, Sumber Daya Air dan Listrik | | | | | | | | | | | | | | |
| | | | <i>Jumlah Laporan Penyediaan Jasa Komunikasi, Sumber Daya Air dan Listrik yang Disediakan</i> | 12 Laporan | | | 4 Laporan | 178.015.000,00 | - Kab. Madiun, Semua Kecamatan, Semua Kel/Desa | PENDAPATAN ASLI DAERAH | - | - | - | 4 Laporan | 200.000.000,00 | DINAS PENANAMAN MODAL DAN PELAYANAN TERPADU SATU PINTU |
| | 2.18.01.2.08.04 | Penyediaan Jasa Pelayanan Umum Kantor | | | | | | | | | | | | | | |
| | | | <i>Jumlah Laporan Penyediaan Jasa Pelayanan Umum Kantor yang Disediakan</i> | 12 Laporan | | | 4 Laporan | 269.430.000,00 | - Kab. Madiun, Semua Kecamatan, Semua Kel/Desa | PENDAPATAN ASLI DAERAH | - | - | - | 4 Laporan | 350.000.000,00 | DINAS PENANAMAN MODAL DAN PELAYANAN TERPADU SATU PINTU |
| | 2.18.01.2.09 | Pemeliharaan Barang Milik Daerah Penunjang Urusan Pemerintahan Daerah | <i>Persentase barang milik daerah yang terpelihara</i> | 100 Persen | | | 100 Persen | 199.333.065,00 | | | - | - | - | 100 Persen | 232.000.000,00 | DINAS PENANAMAN MODAL DAN PELAYANAN TERPADU SATU PINTU |
| | 2.18.01.2.09.01 | Penyediaan Jasa Pemeliharaan, Biaya Pemeliharaan, dan Pajak Kendaraan Perorangan Dinas atau Kendaraan Dinas Jabatan | | | | | | | | | | | | | | |
| | | | <i>Jumlah Kendaraan Perorangan Dinas atau Kendaraan Dinas Jabatan yang Dipelihara dan Dibayarkan Pajaknya</i> | 18 Unit | | | 15 Unit | 134.360.198,00 | - Kab. Madiun, Semua Kecamatan, Semua Kel/Desa | PENDAPATAN ASLI DAERAH | - | - | - | 15 Unit | 150.000.000,00 | DINAS PENANAMAN MODAL DAN PELAYANAN TERPADU SATU PINTU |
| | 2.18.01.2.09.06 | Pemeliharaan Peralatan dan Mesin Lainnya | | | | | | | | | | | | | | |
| | | | <i>Jumlah Peralatan dan Mesin Lainnya yang Dipelihara</i> | 10 Unit | | | 104 Unit | 28.972.867,00 | - Kab. Madiun, Semua Kecamatan, Semua Kel/Desa | PENDAPATAN ASLI DAERAH | - | - | - | 104 Unit | 32.000.000,00 | DINAS PENANAMAN MODAL DAN PELAYANAN TERPADU SATU PINTU |
| | 2.18.01.2.09.11 | Pemeliharaan/Rehabilitasi Sarana dan Prasarana Pendukung Gedung Kantor atau Bangunan Lainnya | | | | | | | | | | | | | | |
| | | | <i>Jumlah Sarana dan Prasarana Pendukung Gedung Kantor atau Bangunan Lainnya yang Dipelihara/Direhabilitasi</i> | 1 Unit | | | 1 Unit | 36.000.000,00 | - Kab. Madiun, Semua Kecamatan, Semua Kel/Desa | DANA TRANSFER UMUM-DANA BAGI HASIL | - | - | - | 1 Unit | 50.000.000,00 | DINAS PENANAMAN MODAL DAN PELAYANAN TERPADU SATU PINTU |
| 2. | 2.18.02 | PROGRAM PENGEMBANGAN IKLIM PENANAMAN MODAL | Jumlah Investor | 14500 Perusahaan | | | 12500 Perusahaan | 50.000.000,00 | | | | | | 12500 Perusahaan | 150.000.000,00 | |
| | 2.18.02.2.01 | Penetapan Pemberian Fasilitas/Insentif Dibidang Penanaman Modal yang Menjadi Kewenangan Daerah Kabupaten/Kota | <i>Persentase pemberian insentif daerah dan kemudahan berusaha yang dilaksanakan</i> | 90 Persen | | | 80 Persen | 50.000.000,00 | | | - | - | - | 80 Persen | 90.000.000,00 | DINAS PENANAMAN MODAL DAN PELAYANAN TERPADU SATU PINTU |
| | 2.18.02.2.01.01 | Penetapan Kebijakan Daerah Mengenai Pemberian Fasilitas/Insentif dan Kemudahan Penanaman Modal | | | | | | | | | | | | | | |

| NO | KODE | URUSAN / BIDANG URUSAN / PROGRAM / KEGIATAN / SUB KEGIATAN | INDIKATOR PROGRAM / KEGIATAN / SUB KEGIATAN | TARGET AKHIR PERIODE RENSTRA OPD | REALISASI CAPAIAN RENJA OPD TAHUN 2022 | PRAKIRAAN CAPAIAN TARGET RENJA OPD TAHUN 2023 | CAPAIAN KINERJA DAN KERANGKA PENDANAAN | | | | | KELOMPOK SASARAN | PRAKIRAAN MAJU RENCANA TAHUN 2025 | | PERANGKAT DAERAH PENANGGUNG JAWAB | |
|----|-----------------|---|--|----------------------------------|--|---|--|-----------------------|--|------------------------------------|-----------|------------------|-----------------------------------|------------------------------------|-----------------------------------|--|
| | | | | | | | TARGET 2024 | PAGU INDIKATIF (Rp) | LOKASI | SUMBER DANA | PRIORITAS | | TARGET | PAGU INDIKATIF (Rp) | | |
| | | | | | | | | | | | NASIONAL | | | | | DAERAH |
| 1 | 2 | 3 | 4 | 5 | 6 | 7 | 8 | 9 | 10 | 11 | 12 | 13 | 14 | 15 | 16 | 17 |
| | | | <i>Jumlah Peraturan Daerah/Provinsi dalam Pemberian Fasilitas/Insentif dan Kemudahan Penanaman Modal</i> | 0 Dokumen | | | 1 Dokumen | 50.000.000,00 | - Kab. Madiun, Semua Kecamatan, Semua Kel/Desa | DANA TRANSFER UMUM-DANA BAGI HASIL | - | - | - | 1 Dokumen | 55.000.000,00 | DINAS PENANAMAN MODAL DAN PELAYANAN TERPADU SATU PINTU |
| | 2.18.02.2.01.02 | Evaluasi Pelaksanaan Pemberian Fasilitas/Insentif dan Kemudahan Penanaman Modal | | | | | | | | | | | | | | |
| | | | <i>Jumlah Kegiatan Usaha dari Pelaku Usaha yang Memperoleh Insentif dan Kemudahan Berusaha di Daerah</i> | 13 Kegiatan Usaha | | | 8 Kegiatan Usaha | 0,00 | - Kab. Madiun, Semua Kecamatan, Semua Kel/Desa | DANA TRANSFER UMUM-DANA BAGI HASIL | - | - | - | 8 Kegiatan Usaha | 35.000.000,00 | DINAS PENANAMAN MODAL DAN PELAYANAN TERPADU SATU PINTU |
| | 2.18.02.2.02 | Pembuatan Peta Potensi Investasi Kabupaten/Kota | <i>Jumlah Peluang Investasi yang siap ditawarkan</i> | 1 Proyek | | | 1 Proyek | 0,00 | | | - | - | - | 1 Proyek | 60.000.000,00 | DINAS PENANAMAN MODAL DAN PELAYANAN TERPADU SATU PINTU |
| | 2.18.02.2.02.02 | Penyediaan Peta Potensi dan Peluang Usaha Kabupaten/Kota | | | | | | | | | | | | | | |
| | | | <i>Jumlah Peta Potensi Investasi dan Peluang Usaha Kabupaten/Kota</i> | 1 Dokumen | | | 1 Dokumen | 0,00 | - Kab. Madiun, Semua Kecamatan, Semua Kel/Desa | DANA TRANSFER UMUM-DANA BAGI HASIL | - | - | - | 1 Dokumen | 60.000.000,00 | DINAS PENANAMAN MODAL DAN PELAYANAN TERPADU SATU PINTU |
| 3. | 2.18.03 | PROGRAM PROMOSI PENANAMAN MODAL | <i>Jumlah Investor Baru</i> | 1000 Perusahaan | | | 1000 Perusahaan | 117.205.681,00 | | | | | | 1000 Perusahaan | 158.950.000,00 | |
| | 2.18.03.2.01 | Penyelenggaraan Promosi Penanaman Modal yang Menjadi Kewenangan Daerah Kabupaten/Kota | <i>Jumlah Minat Penanaman Modal</i> | 13 Minat | | | 9 Minat | 117.205.681,00 | | | - | - | - | 9 Minat | 158.950.000,00 | DINAS PENANAMAN MODAL DAN PELAYANAN TERPADU SATU PINTU |
| | 2.18.03.2.01.01 | Penyusunan Strategi Promosi Penanaman Modal | | | | | | | | | | | | | | |
| | | | <i>Jumlah Peraturan Daerah yang Mengatur Promosi Penanaman Modal Kewenangan Kabupaten/Kota</i> | 1 Dokumen | | | 1 Dokumen | 0,00 | - Kab. Madiun, Semua Kecamatan, Semua Kel/Desa | - | - | - | - | 1 Dokumen | 30.000.000,00 | DINAS PENANAMAN MODAL DAN PELAYANAN TERPADU SATU PINTU |
| | 2.18.03.2.01.02 | Pelaksanaan Kegiatan Promosi Penanaman Modal Daerah Kabupaten/Kota | | | | | | | | | | | | | | |
| | | | <i>Jumlah Dokumen Hasil Kegiatan Promosi Penanaman Modal Kabupaten/Kota</i> | 2 Dokumen | | | 2 Dokumen | 117.205.681,00 | - Kab. Madiun, Semua Kecamatan, Semua Kel/Desa | DANA TRANSFER UMUM-DANA BAGI HASIL | - | - | - | 2 Dokumen | 128.950.000,00 | DINAS PENANAMAN MODAL DAN PELAYANAN TERPADU SATU PINTU |
| 4. | 2.18.04 | PROGRAM PELAYANAN PENANAMAN MODAL | <i>Nilai kinerja PTSP</i> <i>Nilai kinerja PTSP</i> | 94 nilai | | | 93 nilai 93 Nilai | 75.000.000,00 | | | | | | 93 nilai 93 Nilai | 84.000.000,00 | |
| | 2.18.04.2.01 | Pelayanan Perizinan dan Non Perizinan Secara Terpadu Satu Pintu dibidang Penanaman Modal yang Menjadi Kewenangan Daerah Kabupaten/ Kota | <i>Persentase ketepatan waktu pelayanan perizinan dan non perizinan</i> | 85 Persen | | | 80 Persen | 75.000.000,00 | | | - | - | - | 80 Persen | 84.000.000,00 | DINAS PENANAMAN MODAL DAN PELAYANAN TERPADU SATU PINTU |
| | 2.18.04.2.01.01 | Penyediaan Pelayanan Terpadu Perizinan dan Nonperizinan Berbasis Sistem Pelayanan Perizinan Berusaha Terintegrasi Secara Elektronik | | | | | | | | | | | | | | |

| NO | KODE | URUSAN / BIDANG URUSAN / PROGRAM / KEGIATAN / SUB KEGIATAN | INDIKATOR PROGRAM / KEGIATAN / SUB KEGIATAN | TARGET AKHIR PERIODE RENSTRA OPD | REALISASI CAPAIAN RENJA OPD TAHUN 2022 | PRAKIRAAN CAPAIAN TARGET RENJA OPD TAHUN 2023 | CAPAIAN KINERJA DAN KERANGKA PENDANAAN | | | | | | KELOMPOK SASARAN | PRAKIRAAN MAJU RENCANA TAHUN 2025 | | PERANGKAT DAERAH PENANGGUNG JAWAB |
|----|-----------------|---|---|----------------------------------|--|---|--|-----------------------|--|--|-----------|--|------------------|-----------------------------------|-----------------------|--|
| | | | | | | | TARGET 2024 | PAGU INDIKATIF (Rp) | LOKASI | SUMBER DANA | PRIORITAS | | | TARGET | PAGU INDIKATIF (Rp) | |
| | | | | | | | | | | | NASIONAL | DAERAH | | | | |
| 1 | 2 | 3 | 4 | 5 | 6 | 7 | 8 | 9 | 10 | 11 | 12 | 13 | 14 | 15 | 16 | 17 |
| | | | <i>Jumlah Pelaku Usaha yang Mendapatkan Pelayanan Terpadu Perizinan dan Non Perizinan Berbasis Sistem Pelayanan Perizinan Berusaha Terintegrasi Secara Elektronik</i> | 11750 Pelaku Usaha | | | 11250 Pelaku Usaha | 40.000.000,00 | - Kab. Madiun, Semua Kecamatan, Semua Kel/Desa | DANA TRANSFER UMUM-DANA BAGI HASIL | - | - | - | 11250 Pelaku Usaha | 44.000.000,00 | DINAS PENANAMAN MODAL DAN PELAYANAN TERPADU SATU PINTU |
| | 2.18.04.2.01.03 | Penyediaan Layanan Konsultasi dan Pengelolaan Pengaduan Masyarakat Terhadap Pelayanan Terpadu Perizinan dan Non Perizinan | | | | | | | | | | | | | | |
| | | | <i>Jumlah Orang yang Memperoleh Layanan Konsultasi dan Terkelolanya Pengaduan Masyarakat Terhadap Pelayanan Terpadu Perizinan dan Non Perizinan</i> | 4 Orang | | | 4 Orang | 35.000.000,00 | - Kab. Madiun, Semua Kecamatan, Semua Kel/Desa | DANA TRANSFER UMUM-DANA BAGI HASIL | - | - | - | 4 Orang | 40.000.000,00 | DINAS PENANAMAN MODAL DAN PELAYANAN TERPADU SATU PINTU |
| 5. | 2.18.05 | PROGRAM PENGENDALIAN PELAKSANAAN PENANAMAN MODAL | Jumlah perusahaan yang menyampaikan LKPM | 160 Perusahaan | | | 150 Perusahaan | 375.600.000,00 | | | | | | 150 Perusahaan | 375.600.000,00 | |
| | 2.18.05.2.01 | Pengendalian Pelaksanaan Penanaman Modal yang Menjadi Kewenangan Daerah Kabupaten/Kota | <i>Fasilitasi permasalahan perusahaan yang terlaksana</i> | 15 Perusahaan | | | 15 Perusahaan | 375.600.000,00 | | | - | P.D.7 Penguatan Tata Kelola Pemerintahan dalam Meningkatkan Kualitas Pelayanan Publik dan stabilitas Keamanan, Ketertiban Pada Seluruh Elemen Masyarakat | - | 15 Perusahaan | 375.600.000,00 | DINAS PENANAMAN MODAL DAN PELAYANAN TERPADU SATU PINTU |
| | 2.18.05.2.01.02 | Koordinasi dan Sinkronisasi Pembinaan Pelaksanaan Penanaman Modal | | | | | | | | | | | | | | |
| | | | <i>Jumlah Pelaku Usaha yang Mendapatkan Pembinaan Pelaksanaan Penanaman Modal</i> | 400 Pelaku Usaha | | | 360 Pelaku Usaha | 323.758.700,00 | - Kab. Madiun, Semua Kecamatan, Semua Kel/Desa | DAK NON FISIK-FASILITASI PENANAMAN MODAL | - | P.D.7 Penguatan Tata Kelola Pemerintahan dalam Meningkatkan Kualitas Pelayanan Publik dan stabilitas Keamanan, Ketertiban Pada Seluruh Elemen Masyarakat | - | 360 Pelaku Usaha | 323.758.700,00 | DINAS PENANAMAN MODAL DAN PELAYANAN TERPADU SATU PINTU |
| | 2.18.05.2.01.03 | Koordinasi dan Sinkronisasi Pengawasan Pelaksanaan Penanaman Modal | | | | | | | | | | | | | | |
| | | | <i>Jumlah Kegiatan Usaha dari Pelaku Usaha yang Melakukan Koordinasi dan Sinkronisasi Pengawasan</i> | 135 Kegiatan Usaha | | | 125 Kegiatan Usaha | 51.841.300,00 | - Kab. Madiun, Semua Kecamatan, Semua Kel/Desa | DAK NON FISIK-FASILITASI PENANAMAN MODAL | - | - | - | 125 Kegiatan Usaha | 51.841.300,00 | DINAS PENANAMAN MODAL DAN PELAYANAN TERPADU SATU PINTU |

| NO | KODE | URUSAN / BIDANG URUSAN / PROGRAM / KEGIATAN / SUB KEGIATAN | INDIKATOR PROGRAM / KEGIATAN / SUB KEGIATAN | TARGET AKHIR PERIODE RENSTRA OPD | REALISASI CAPAIAN RENJA OPD TAHUN 2022 | PRAKIRAAN CAPAIAN TARGET RENJA OPD TAHUN 2023 | CAPAIAN KINERJA DAN KERANGKA PENDANAAN | | | | | KELOMPOK SASARAN | PRAKIRAAN MAJU RENCANA TAHUN 2025 | | PERANGKAT DAERAH PENANGGUNG JAWAB | |
|--------------------|-----------------|--|---|--|---|---|--|-------------------------|--|------------------------------------|-----------|---------------------|--------------------------------------|---------------------|--------------------------------------|--|
| | | | | | | | TARGET 2024 | PAGU INDIKATIF (Rp) | LOKASI | SUMBER DANA | PRIORITAS | | TARGET | PAGU INDIKATIF (Rp) | | |
| | | | | | | | | | | | NASIONAL | | | | | DAERAH |
| 1 | 2 | 3 | 4 | 5 | 6 | 7 | 8 | 9 | 10 | 11 | 12 | 13 | 14 | 15 | 16 | 17 |
| 6. | 2.18.06 | PROGRAM PENGELOLAAN DATA DAN SISTEM INFORMASI PENANAMAN MODAL | <i>Nilai kepuasan masyarakat atas layanan data dan informasi</i> | 88 Nilai | | | 86 Nilai | 48.760.478,00 | | | | | | 86 Nilai | 54.000.000,00 | |
| | 2.18.06.2.01 | Pengelolaan Data dan Informasi Perizinan dan Non Perizinan yang Terintegrasi pada Tingkat Daerah Kabupaten/Kota | <i>Jumlah pemberian layanan data informasi yang dilaksanakan</i> | 6500 Orang/Kali | | | 5500 Orang/Kali | 48.760.478,00 | | | - | - | - | 5500 Orang/Kali | 54.000.000,00 | DINAS PENANAMAN MODAL DAN PELAYANAN TERPADU SATU PINTU |
| | 2.18.06.2.01.01 | Pengolahan, Penyajian dan Pemanfaatan Data dan Informasi Perizinan dan Non Perizinan Berbasis Sistem Pelayanan Perizinan Berusaha Terintegrasi Secara Elektronik | | | | | | | | | | | | | | |
| | | | <i>Jumlah Data dan Informasi Perizinan dan Non Perizinan Berbasis Sistem Pelayanan Perizinan Berusaha Terintegrasi Secara Elektronik yang Diolah, Dikaji dan Dimanfaatkan</i> | 15 Dokumen | | | 15 Dokumen | 48.760.478,00 | - Kab. Madiun, Semua Kecamatan, Semua Kel/Desa | DANA TRANSFER UMUM-DANA BAGI HASIL | - | - | - | 15 Dokumen | 54.000.000,00 | DINAS PENANAMAN MODAL DAN PELAYANAN TERPADU SATU PINTU |
| J U M L A H | | | | | | | | 4.472.703.933,00 | | | | | | | 4.996.550.000,00 | |

**RENCANA KERJA ORGANISASI PERANGKAT DAERAH (RENJA OPD)
DINAS PARIWISATA PEMUDA DAN OLAH RAGA KAB. MADIUN
TAHUN 2024**

| NO | KODE | URUSAN / BIDANG URUSAN / PROGRAM / KEGIATAN / SUB KEGIATAN | INDIKATOR PROGRAM / KEGIATAN / SUB KEGIATAN | TARGET AKHIR PERIODE RENSTRA OPD | REALISASI CAPAIAN RENJA OPD TAHUN 2022 | PRAKIRAAN CAPAIAN TARGET RENJA OPD TAHUN 2023 | CAPAIAN KINERJA DAN KERANGKA PENDANAAN | | | | | KELOMPOK SASARAN | PRAKIRAAN MAJU RENCANA TAHUN 2025 | | PERANGKAT DAERAH PENANGGUNG JAWAB | | |
|----|-----------------|---|---|--|---|---|--|--|-------------------------|---|---|---------------------|--------------------------------------|---------------------|--|------------------|--|
| | | | | | | | TARGET 2024 | PAGU INDIKATIF (Rp) | LOKASI | SUMBER DANA | PRIORITAS | | TARGET | PAGU INDIKATIF (Rp) | | | |
| | | | | | | | | | | | NASIONAL | | | | | DAERAH | |
| 1 | 2 | 3 | 4 | 5 | 6 | 7 | 8 | 9 | 10 | 11 | 12 | 13 | 14 | 15 | 16 | 17 | |
| | | DINAS PARIWISATA PEMUDA DAN OLAH RAGA | | | | | | 11.358.956.646,00 | | | | | | | 10.934.151.776,00 | | |
| | 2 | URUSAN PEMERINTAHAN WAJIB YANG TIDAK BERKAITAN DENGAN PELAYANAN DASAR | | | | | | 4.122.389.215,00 | | | | | | | 4.204.836.998,00 | | |
| | 2.19 | URUSAN PEMERINTAHAN BIDANG KEPEMUDAAN DAN OLAHRAGA | | | | | | 4.122.389.215,00 | | | | | | | 4.204.836.998,00 | | |
| 1. | 2.19.02 | PROGRAM PENGEMBANGAN KAPASITAS DAYA SAING KEPEMUDAAN | <i>Jumlah pemuda yang dibina</i> | 30 orang | | | | 30 orang | 124.332.500,00 | | | | | 30 orang | 126.819.150,00 | | |
| | 2.19.02.2.01 | Penyadaran, Pemberdayaan, dan Pengembangan Pemuda dan Kepemudaan Terhadap Pemuda Pelopor Kabupaten/Kota, Wirausaha Muda Pemula, dan Pemuda Kader Kabupaten/Kota | <i>Jumlah Pemuda yang Mendapatkan Pelatihan Jumlah Pemuda yang Menjadi Anggota dalam Organisasi Kepemudaan</i> | 30 Orang | | | | 30 Orang 624 Orang | 124.332.500,00 | | | - | - | - | 30 Orang 624 Orang | 126.819.150,00 | DINAS PARIWISATA PEMUDA DAN OLAH RAGA |
| | 2.19.02.2.01.01 | Koordinasi, Sinkronisasi dan Penyelenggaraan Peningkatan Kapasitas Daya Saing Pemuda Pelopor | | | | | | | | | | | | | | | |
| | | | <i>Jumlah Pemuda Pelopor Kabupaten/Kota dari Seluruh Kecamatan yang Ditingkatkan Kapasitas Daya Saingnya</i> | 5 Orang | | | | 5 Orang | 124.332.500,00 | - Kab. Madiun, Semua Kecamatan, Semua Kel/Desa | PENDAPATAN ASLI DAERAH (PAD) | - | - | - | 5 Orang | 126.819.150,00 | DINAS PARIWISATA PEMUDA DAN OLAH RAGA |
| 2. | 2.19.03 | PROGRAM PENGEMBANGAN KAPASITAS DAYA SAING KEOLAHRAGAAN | <i>jumlah sarpras yang dapat digunakan</i> | 4 unit | | | | 3 unit | 3.998.056.715,00 | | | | | 3 unit | 4.078.017.848,00 | | |
| | 2.19.03.2.02 | Penyelenggaraan Kejuaraan Olahraga Tingkat Daerah Kabupaten/Kota | <i>Jumlah atlit yang dibina Jumlah pelatih yang berkompeten Jumlah sarpras olahraga yang dipelihara Jumlah sarpras olahraga yang dipenuhi</i> | 3 Unit | | | | 90 Orang 25 Orang 2 Unit 2 Unit | 3.554.828.080,00 | | | - | - | - | 90 Orang 25 Orang 2 Unit 2 Unit | 3.625.924.641,00 | DINAS PARIWISATA PEMUDA DAN OLAH RAGA |
| | 2.19.03.2.02.02 | Penyelenggaraan Kejuaraan dan Pekan Olahraga Tingkat Kabupaten/Kota | | | | | | | | | | | | | | | |
| | | | <i>Jumlah Dokumen Penyelenggaraan Kejuaraan dan Pekan Olahraga Tingkat Kabupaten/Kota</i> | 2 Dokumen | | | | 2 Dokumen | 3.554.828.080,00 | - Kab. Madiun, Semua Kecamatan, Semua Kel/Desa | PENDAPATAN ASLI DAERAH (PAD) | - | - | - | 2 Dokumen | 3.625.924.641,00 | DINAS PARIWISATA PEMUDA DAN OLAH RAGA |
| | 2.19.03.2.05 | Pembinaan dan Pengembangan Olahraga Rekreasi | <i>Jumlah Olahraga Wisata, Tantangan dan Petualangan yang dilaksanakan</i> | 3 Jenis | | | | 3 Jenis | 443.228.635,00 | | | - | - | - | 3 Jenis | 452.093.207,00 | DINAS PARIWISATA PEMUDA DAN OLAH RAGA |
| | 2.19.03.2.05.04 | Pengembangan Olahraga Wisata, Tantangan dan Petualangan | | | | | | | | | | | | | | | |
| | | | <i>Jumlah Dokumen Hasil Penyelenggaraan Olahraga Wisata, Tantangan dan Petualangan</i> | 3 Dokumen | | | | 3 Dokumen | 443.228.635,00 | - Kab. Madiun, Semua Kecamatan, Semua Kel/Desa | DANA TRANSFER UMUM-DANA BAGI HASIL | - | - | - | 3 Dokumen | 452.093.207,00 | DINAS PARIWISATA PEMUDA DAN OLAH RAGA |

| NO | KODE | URUSAN / BIDANG URUSAN / PROGRAM / KEGIATAN / SUB KEGIATAN | INDIKATOR PROGRAM / KEGIATAN / SUB KEGIATAN | TARGET AKHIR PERIODE RENSTRA OPD | REALISASI CAPAIAN RENJA OPD TAHUN 2022 | PRAKIRAAN CAPAIAN TARGET RENJA OPD TAHUN 2023 | CAPAIAN KINERJA DAN KERANGKA PENDANAAN | | | | | | KELOMPOK SASARAN | PRAKIRAAN MAJU RENCANA TAHUN 2025 | | PERANGKAT DAERAH PENANGGUNG JAWAB |
|----|-----------------|---|---|----------------------------------|--|---|--|---------------------|--|------------------------------------|-----------|--------|------------------|--|---------------------|---------------------------------------|
| | | | | | | | TARGET 2024 | PAGU INDIKATIF (Rp) | LOKASI | SUMBER DANA | PRIORITAS | | | TARGET | PAGU INDIKATIF (Rp) | |
| | | | | | | | | | | | NASIONAL | DAERAH | | | | |
| 1 | 2 | 3 | 4 | 5 | 6 | 7 | 8 | 9 | 10 | 11 | 12 | 13 | 14 | 15 | 16 | 17 |
| | 3 | URUSAN PEMERINTAHAN PILIHAN | | | | | | 3.285.271.920,00 | | | | | | | 2.698.993.358,00 | |
| | 3.26 | URUSAN PEMERINTAHAN BIDANG PARIWISATA | | | | | | 3.285.271.920,00 | | | | | | | 2.698.993.358,00 | |
| 1. | 3.26.02 | PROGRAM PENINGKATAN DAYA TARIK DESTINASI PARIWISATA | Jumlah destinasi yang dikelola | 1 destinasi | | | 1 destinasi | 1.374.371.920,00 | | | | | | 1 destinasi | 851.875.358,00 | |
| | 3.26.02.2.02 | Pengelolaan Kawasan Strategis Pariwisata Kabupaten/Kota | Jumlah atraksi pada destinasi/daya tarik pariwisata | 1 Tampilan | | | 1 Tampilan | 710.171.920,00 | | | - | - | - | 1 Tampilan | 724.375.358,00 | DINAS PARIWISATA PEMUDA DAN OLAH RAGA |
| | 3.26.02.2.02.04 | Pengadaan/Pemeliharaan/Rehabilitasi Sarana dan Prasarana dalam Pengelolaan Kawasan Wisata Strategis Pariwisata Kabupaten/Kota | | | | | | | | | | | | | | |
| | | | Jumlah Sarana dan Prasarana yang Tersedia dan Terpelihara dalam Pengelolaan Kawasan Strategis Pariwisata Kabupaten/Kota | 1 Unit | | | 1 Unit | 710.171.920,00 | - Kab. Madiun, Semua Kecamatan, Semua Kel/Desa | PENDAPATAN ASLI DAERAH (PAD) | - | - | - | 1 Unit | 724.375.358,00 | DINAS PARIWISATA PEMUDA DAN OLAH RAGA |
| | 3.26.02.2.03 | Pengelolaan Destinasi Pariwisata Kabupaten/Kota | Jumlah destinasi yang memiliki pengelola Jumlah sarpras destinasi pariwisata yang sesuai kebutuhan | 24 Unit | | | 18 Destinasi 24 Unit | 539.200.000,00 | | | - | - | - | 18 Destinasi 24 Unit | 0,00 | DINAS PARIWISATA PEMUDA DAN OLAH RAGA |
| | 3.26.02.2.03.04 | Pengadaan/Pemeliharaan/Rehabilitasi Sarana dan Prasarana dalam Pengelolaan Destinasi Pariwisata Kabupaten/Kota | | | | | | | | | | | | | | |
| | | | Jumlah Sarana dan Prasarana Pengelolaan Destinasi Pariwisata Kabupaten/Kota yang Tersedia dan Terpelihara | 26 Unit | | | 26 Unit | 539.200.000,00 | - Kab. Madiun, Semua Kecamatan, Semua Kel/Desa | PENDAPATAN ASLI DAERAH (PAD) | - | - | - | 26 Unit | 0,00 | DINAS PARIWISATA PEMUDA DAN OLAH RAGA |
| | 3.26.02.2.04 | Penetapan Tanda Daftar Usaha Pariwisata Daerah Kabupaten/Kota | Jumlah usaha pariwisata yang sudah ber NIB OSS RBA | 931 Usaha | | | 831 Usaha | 125.000.000,00 | | | - | - | - | 831 Usaha | 127.500.000,00 | DINAS PARIWISATA PEMUDA DAN OLAH RAGA |
| | 3.26.02.2.04.04 | Pembinaan dan Pengawasan Usaha Pariwisata | | | | | | | | | | | | | | |
| | | | Jumlah Laporan Hasil Pembinaan dan Pengawasan Usaha Pariwisata | 1 Laporan | | | 1 Laporan | 125.000.000,00 | - Kab. Madiun, Semua Kecamatan, Semua Kel/Desa | DANA TRANSFER UMUM-DANA BAGI HASIL | - | - | - | 1 Laporan | 127.500.000,00 | DINAS PARIWISATA PEMUDA DAN OLAH RAGA |
| 2. | 3.26.03 | PROGRAM PEMASARAN PARIWISATA | Jumlah promosi pariwisata | 43 event | | | 43 event | 1.810.900.000,00 | | | | | | 43 event | 1.847.118.000,00 | |
| | 3.26.03.2.01 | Pemasaran Pariwisata Dalam dan Luar Negeri Daya Tarik, Destinasi dan Kawasan Strategis Pariwisata Kabupaten/Kota | Jumlah bahan promosi yang tersusun Jumlah mitra kerja sama Jumlah rencana pola kerja sama yang disusun Jumlah sarpras/media promosi yang digunakan | 3 Jenis | | | 3 Jenis 4 mitra 3 Pola 7 Unit | 1.810.900.000,00 | | | - | - | - | 3 Jenis 4 mitra 3 Pola 7 Unit | 1.847.118.000,00 | DINAS PARIWISATA PEMUDA DAN OLAH RAGA |
| | 3.26.03.2.01.01 | Penguatan Promosi Melalui Media Cetak, Elektronik, dan Media Lainnya Baik Dalam dan Luar Negeri | | | | | | | | | | | | | | |

| NO | KODE | URUSAN / BIDANG URUSAN / PROGRAM / KEGIATAN / SUB KEGIATAN | INDIKATOR PROGRAM / KEGIATAN / SUB KEGIATAN | TARGET AKHIR PERIODE RENSTRA OPD | REALISASI CAPAIAN RENJA OPD TAHUN 2022 | PRAKIRAAN CAPAIAN TARGET RENJA OPD TAHUN 2023 | CAPAIAN KINERJA DAN KERANGKA PENDANAAN | | | | | KELOMPOK SASARAN | PRAKIRAAN MAJU RENCANA TAHUN 2025 | | PERANGKAT DAERAH PENANGGUNG JAWAB | |
|----|-----------------|--|---|----------------------------------|--|---|--|---------------------|--|--|-----------|------------------|-----------------------------------|--------------------------------------|-----------------------------------|---------------------------------------|
| | | | | | | | TARGET 2024 | PAGU INDIKATIF (Rp) | LOKASI | SUMBER DANA | PRIORITAS | | TARGET | PAGU INDIKATIF (Rp) | | |
| | | | | | | | | | | | NASIONAL | | | | | DAERAH |
| 1 | 2 | 3 | 4 | 5 | 6 | 7 | 8 | 9 | 10 | 11 | 12 | 13 | 14 | 15 | 16 | 17 |
| | | | <i>Jumlah Dokumen Hasil Penguatan Promosi Melalui Media Cetak, Elektronik, dan Media Lainnya Baik Dalam dan Luar Negeri</i> | 1 Dokumen | | | 1 Dokumen | 1.500.900.000,00 | - Kab. Madiun, Semua Kecamatan, Semua Kel/Desa | DANA TRANSFER UMUM-DANA BAGI HASIL | - | - | - | 1 Dokumen | 1.530.918.000,00 | DINAS PARIWISATA PEMUDA DAN OLAH RAGA |
| | 3.26.03.2.01.04 | Peningkatan Kerja Sama dan Kemitraan Pariwisata Dalam dan Luar Negeri | | | | | | | | | | | | | | |
| | | | <i>Jumlah Dokumen Kerja Sama dan Kemitraan Pariwisata Dalam dan Luar Negeri</i> | 2 Dokumen | | | 1 Dokumen | 310.000.000,00 | - Kab. Madiun, Semua Kecamatan, Semua Kel/Desa | PENDAPATAN ASLI DAERAH (PAD), DANA TRANSFER UMUM-DANA BAGI HASIL | - | - | - | 1 Dokumen | 316.200.000,00 | DINAS PARIWISATA PEMUDA DAN OLAH RAGA |
| 3. | 3.26.05 | PROGRAM PENGEMBANGAN SUMBER DAYA PARIWISATA DAN EKONOMI KREATIF | jumlah ruang kreatif yang terbentuk | 2 komunitas | | | 2 komunitas | 100.000.000,00 | | | | | | 2 komunitas | 0,00 | |
| | 3.26.05.2.01 | Pelaksanaan Peningkatan Kapasitas Sumber Daya Manusia Pariwisata dan Ekonomi Kreatif Tingkat Dasar | <i>Jumlah pelaku ekraf yang dibina</i> | 40 Orang | | | 30 Orang | 100.000.000,00 | | | - | - | - | 30 Orang | 0,00 | DINAS PARIWISATA PEMUDA DAN OLAH RAGA |
| | 3.26.05.2.01.06 | Fasilitasi Pengembangan Kompetensi Sumber Daya Manusia Ekonomi Kreatif | | | | | | | | | | | | | | |
| | | | <i>Jumlah SDM Ekonomi Kreatif yang Mengikuti Fasilitasi Pengembangan Kompetensi Sumber Daya Manusia Ekonomi Kreatif</i> | 40 Orang | | | 30 Orang | 100.000.000,00 | - Kab. Madiun, Semua Kecamatan, Semua Kel/Desa | DANA TRANSFER UMUM-DANA BAGI HASIL | - | - | - | 30 Orang | 0,00 | DINAS PARIWISATA PEMUDA DAN OLAH RAGA |
| | X | - | | | | | | 3.951.295.511,00 | | | | | | | 4.030.321.420,00 | |
| | X.XX | - | | | | | | 3.951.295.511,00 | | | | | | | 4.030.321.420,00 | |
| 1. | X.XX.01 | PROGRAM PENUNJANG URUSAN PEMERINTAHAN DAERAH KABUPATEN/KOTA | Kepuasan ASN terhadap pelayanan kesekretariatan Perangkat Daerah Nilai Pengawasan Kearsipan Internal Nilai SAKIP Perangkat Daerah | 81 nilai | | | 80 persen 60,94 nilai 80 nilai | 3.951.295.511,00 | | | | | | 80 persen 60,94 nilai 80 nilai | 4.030.321.420,00 | |
| | X.XX.01.2.01 | Perencanaan, Penganggaran, dan Evaluasi Kinerja Perangkat Daerah | - | | | | - | 157.099.659,00 | | | - | - | - | - | 160.241.652,00 | DINAS PARIWISATA PEMUDA DAN OLAH RAGA |
| | X.XX.01.2.01.06 | Koordinasi dan Penyusunan Laporan Capaian Kinerja dan Ikhtisar Realisasi Kinerja SKPD | | | | | | | | | | | | | | |
| | | | <i>Jumlah Laporan Capaian Kinerja dan Ikhtisar Realisasi Kinerja SKPD dan Laporan Hasil Koordinasi Penyusunan Laporan Capaian Kinerja dan Ikhtisar Realisasi Kinerja SKPD</i> | | | | 1 Laporan | 157.099.659,00 | - Kab. Madiun, Semua Kecamatan, Semua Kel/Desa | DANA TRANSFER UMUM-DANA BAGI HASIL | - | - | - | 1 Laporan | 160.241.652,00 | DINAS PARIWISATA PEMUDA DAN OLAH RAGA |
| | X.XX.01.2.02 | Administrasi Keuangan Perangkat Daerah | - | | | | - | 3.794.195.852,00 | | | - | - | - | - | 3.870.079.768,00 | DINAS PARIWISATA PEMUDA DAN OLAH RAGA |
| | X.XX.01.2.02.01 | Penyediaan Gaji dan Tunjangan ASN | | | | | | | | | | | | | | |

| NO | KODE | URUSAN / BIDANG URUSAN / PROGRAM / KEGIATAN / SUB KEGIATAN | INDIKATOR PROGRAM / KEGIATAN / SUB KEGIATAN | TARGET AKHIR PERIODE RENSTRA OPD | REALISASI CAPAIAN RENJA OPD TAHUN 2022 | PRAKIRAAN CAPAIAN TARGET RENJA OPD TAHUN 2023 | CAPAIAN KINERJA DAN KERANGKA PENDANAAN | | | | | | KELOMPOK SASARAN | PRAKIRAAN MAJU RENCANA TAHUN 2025 | | PERANGKAT DAERAH PENANGGUNG JAWAB |
|--------------------|-----------------|---|---|--|---|---|--|--------------------------|--|--------------------------------------|-----------|--------|---------------------|--------------------------------------|--------------------------|---------------------------------------|
| | | | | | | | TARGET 2024 | PAGU INDIKATIF (Rp) | LOKASI | SUMBER DANA | PRIORITAS | | | TARGET | PAGU INDIKATIF (Rp) | |
| | | | | | | | | | | | NASIONAL | DAERAH | | | | |
| 1 | 2 | 3 | 4 | 5 | 6 | 7 | 8 | 9 | 10 | 11 | 12 | 13 | 14 | 15 | 16 | 17 |
| | | | <i>Jumlah Orang yang Menerima Gaji dan Tunjangan ASN</i> | 35 Orang/bulan | | | 26 Orang/bulan | 2.729.082.426,00 | - Kab. Madiun, Semua Kecamatan, Semua Kel/Desa | DANA TRANSFER UMUM-DANA ALOKASI UMUM | - | - | - | 26 Orang/bulan | 2.783.664.074,00 | DINAS PARIWISATA PEMUDA DAN OLAH RAGA |
| | X.XX.01.2.02.02 | Penyediaan Administrasi Pelaksanaan Tugas ASN | | | | | | | | | | | | | | |
| | | | <i>Jumlah Dokumen Hasil Penyediaan Administrasi Pelaksanaan Tugas ASN</i> | 3 Dokumen | | | 9 Dokumen | 1.065.113.426,00 | - Kab. Madiun, Semua Kecamatan, Semua Kel/Desa | PENDAPATAN ASLI DAERAH (PAD) | - | - | - | 9 Dokumen | 1.086.415.694,00 | DINAS PARIWISATA PEMUDA DAN OLAH RAGA |
| J U M L A H | | | | | | | | 11.358.956.646,00 | | | | | | | 10.934.151.776,00 | |

**RENCANA KERJA ORGANISASI PERANGKAT DAERAH (RENJA OPD)
DINAS PERPUSTAKAAN DAN KEARSIPAN KAB. MADIUN
TAHUN 2024**

| NO | KODE | URUSAN / BIDANG URUSAN / PROGRAM / KEGIATAN / SUB KEGIATAN | INDIKATOR PROGRAM / KEGIATAN / SUB KEGIATAN | TARGET AKHIR PERIODE RENSTRA OPD | REALISASI CAPAIAN RENJA OPD TAHUN 2022 | PRAKIRAAN CAPAIAN TARGET RENJA OPD TAHUN 2023 | CAPAIAN KINERJA DAN KERANGKA PENDANAAN | | | | | KELOMPOK SASARAN | PRAKIRAAN MAJU RENCANA TAHUN 2025 | | PERANGKAT DAERAH PENANGGUNG JAWAB | | |
|----|-----------------|---|---|--|---|---|--|-------------------------|---|---|--|---------------------|--------------------------------------|-----------------------------------|--------------------------------------|-------------------------------------|--|
| | | | | | | | TARGET 2024 | PAGU INDIKATIF (Rp) | LOKASI | SUMBER DANA | PRIORITAS | | TARGET | PAGU INDIKATIF (Rp) | | | |
| | | | | | | | | | | | NASIONAL | | | | | DAERAH | |
| 1 | 2 | 3 | 4 | 5 | 6 | 7 | 8 | 9 | 10 | 11 | 12 | 13 | 14 | 15 | 16 | 17 | |
| | | DINAS PERPUSTAKAAN DAN KEARSIPAN | | | | | | 4.661.910.300,00 | | | | | | | | 4.562.906.084,00 | |
| | 2 | URUSAN PEMERINTAHAN WAJIB YANG TIDAK BERKAITAN DENGAN PELAYANAN DASAR | | | | | | 4.661.910.300,00 | | | | | | | | 4.562.906.084,00 | |
| | 2.23 | URUSAN PEMERINTAHAN BIDANG PERPUSTAKAAN | | | | | | 4.306.910.300,00 | | | | | | | | 4.167.906.084,00 | |
| 1. | 2.23.01 | PROGRAM PENUNJANG URUSAN PEMERINTAHAN DAERAH KABUPATEN/KOTA | <i>Nilai Pengawasan Kearsipan Internal Kepuasan ASN terhadap pelayanan kesekretariatan Perangkat Daerah Nilai SAKIP Perangkat Daerah</i> | 84,00 nilai | | | 83 Nilai 77 persen 82 nilai | 3.522.922.300,00 | | | | | | 83 Nilai 77 persen 82 nilai | 3.383.918.084,00 | | |
| | 2.23.01.2.01 | Perencanaan, Pengggaran, dan Evaluasi Kinerja Perangkat Daerah | <i>Persentase Dokumen Perencanaan, Pengggaran, dan Evaluasi Kinerja Perangkat Daerah yang disusun</i> | 100 % | | | 100 % | 20.000.000,00 | | | - | - | - | 100 % | 30.000.000,00 | DINAS PERPUSTAKAAN DAN KEARSIPAN | |
| | 2.23.01.2.01.06 | Koordinasi dan Penyusunan Laporan Capaian Kinerja dan Ikhtisar Realisasi Kinerja SKPD | | | | | | | | | | | | | | | |
| | | | <i>Jumlah Laporan Capaian Kinerja dan Ikhtisar Realisasi Kinerja SKPD dan Laporan Hasil Koordinasi Penyusunan Laporan Capaian Kinerja dan Ikhtisar Realisasi Kinerja SKPD</i> | | | | 30 Laporan | 20.000.000,00 | - Kab. Madiun, Semua Kecamatan, Semua Kel/Desa | DANA TRANSFER UMUM-DANA ALOKASI UMUM | - | - | - | 30 Laporan | 30.000.000,00 | DINAS PERPUSTAKAAN DAN KEARSIPAN | |
| | 2.23.01.2.02 | Administrasi Keuangan Perangkat Daerah | <i>Persentase Dokumen Administrasi Keuangan Perangkat Daerah yang terpenuhi</i> | 100 % | | | 100 % | 2.787.440.084,00 | | | Meningkatk an Sumber Daya Manusia Yang Berkualitas Dan Berdaya Saing | - | - | 100 % | 2.787.440.084,00 | DINAS PERPUSTAKAAN DAN KEARSIPAN | |
| | 2.23.01.2.02.01 | Penyediaan Gaji dan Tunjangan ASN | | | | | | | | | | | | | | | |
| | | | <i>Jumlah Orang yang Menerima Gaji dan Tunjangan ASN</i> | 35 Orang/bulan | | | 24 Orang/bulan | 2.787.440.084,00 | - Kab. Madiun, Semua Kecamatan, Semua Kel/Desa | DANA TRANSFER UMUM-DANA ALOKASI UMUM | Meningkatk an Sumber Daya Manusia Yang Berkualitas Dan Berdaya Saing | - | - | 24 Orang/bulan | 2.787.440.084,00 | DINAS PERPUSTAKAAN DAN KEARSIPAN | |
| | 2.23.01.2.06 | Administrasi Umum Perangkat Daerah | <i>Persentase Layanan Administrasi Umum Perangkat Daerah yang disediakan</i> | 100 % | | | 100 % | 261.374.100,00 | | | - | - | - | 100 % | 156.478.000,00 | DINAS PERPUSTAKAAN DAN KEARSIPAN | |
| | 2.23.01.2.06.02 | Penyediaan Peralatan dan Perlengkapan Kantor | | | | | | | | | | | | | | | |

| NO | KODE | URUSAN / BIDANG URUSAN / PROGRAM / KEGIATAN / SUB KEGIATAN | INDIKATOR PROGRAM / KEGIATAN / SUB KEGIATAN | TARGET AKHIR PERIODE RENSTRA OPD | REALISASI CAPAIAN RENJA OPD TAHUN 2022 | PRAKIRAAN CAPAIAN TARGET RENJA OPD TAHUN 2023 | CAPAIAN KINERJA DAN KERANGKA PENDANAAN | | | | | KELOMPOK SASARAN | PRAKIRAAN MAJU RENCANA TAHUN 2025 | | PERANGKAT DAERAH PENANGGUNG JAWAB | |
|----|-----------------|--|--|----------------------------------|--|---|--|---------------------|--|--------------------------------------|-----------|------------------|-----------------------------------|---------------------|-----------------------------------|----------------------------------|
| | | | | | | | TARGET 2024 | PAGU INDIKATIF (Rp) | LOKASI | SUMBER DANA | PRIORITAS | | TARGET | PAGU INDIKATIF (Rp) | | |
| | | | | | | | | | | | NASIONAL | | | | | DAERAH |
| 1 | 2 | 3 | 4 | 5 | 6 | 7 | 8 | 9 | 10 | 11 | 12 | 13 | 14 | 15 | 16 | 17 |
| | | | Jumlah Paket Peralatan dan Perlengkapan Kantor yang Disediakan | 6 Paket | | | 10 Paket | 48.572.100,00 | - Kab. Madiun, Semua Kecamatan, Semua Kel/Desa | DANA TRANSFER UMUM-DANA ALOKASI UMUM | - | - | - | 10 Paket | 45.528.000,00 | DINAS PERPUSTAKAAN DAN KEARSIPAN |
| | 2.23.01.2.06.03 | Penyediaan Peralatan Rumah Tangga | | | | | | | | | | | | | | |
| | | | Jumlah Paket Peralatan Rumah Tangga yang Disediakan | 1 Paket | | | 2 Paket | 45.000.000,00 | - Kab. Madiun, Semua Kecamatan, Semua Kel/Desa | DANA TRANSFER UMUM-DANA ALOKASI UMUM | - | - | - | 2 Paket | 40.000.000,00 | DINAS PERPUSTAKAAN DAN KEARSIPAN |
| | 2.23.01.2.06.04 | Penyediaan Bahan Logistik Kantor | | | | | | | | | | | | | | |
| | | | Jumlah Paket Bahan Logistik Kantor yang Disediakan | 5 Paket | | | 3 Paket | 40.000.000,00 | - Kab. Madiun, Semua Kecamatan, Semua Kel/Desa | DANA TRANSFER UMUM-DANA ALOKASI UMUM | - | - | - | 3 Paket | 30.000.000,00 | DINAS PERPUSTAKAAN DAN KEARSIPAN |
| | 2.23.01.2.06.05 | Penyediaan Barang Cetak dan Penggandaan | | | | | | | | | | | | | | |
| | | | Jumlah Paket Barang Cetak dan Penggandaan yang Disediakan | 1 Paket | | | 2 Paket | 18.000.000,00 | - Kab. Madiun, Semua Kecamatan, Semua Kel/Desa | DANA TRANSFER UMUM-DANA ALOKASI UMUM | - | - | - | 2 Paket | 10.000.000,00 | DINAS PERPUSTAKAAN DAN KEARSIPAN |
| | 2.23.01.2.06.06 | Penyediaan Bahan Bacaan dan Peraturan Perundang-undangan | | | | | | | | | | | | | | |
| | | | Jumlah Dokumen Bahan Bacaan dan Peraturan Perundang-Undangan yang Disediakan | 12 Dokumen | | | 1 Dokumen | 19.000.000,00 | - Kab. Madiun, Semua Kecamatan, Semua Kel/Desa | DANA TRANSFER UMUM-DANA ALOKASI UMUM | - | - | - | 1 Dokumen | 10.000.000,00 | DINAS PERPUSTAKAAN DAN KEARSIPAN |
| | 2.23.01.2.06.07 | Penyediaan Bahan/Material | | | | | | | | | | | | | | |
| | | | Jumlah Paket Bahan/Material yang Disediakan | 1 Paket | | | 1 Paket | 7.272.000,00 | - Kab. Madiun, Semua Kecamatan, Semua Kel/Desa | DANA TRANSFER UMUM-DANA ALOKASI UMUM | - | - | - | 1 Paket | 5.500.000,00 | DINAS PERPUSTAKAAN DAN KEARSIPAN |
| | 2.23.01.2.06.09 | Penyelenggaraan Rapat Koordinasi dan Konsultasi SKPD | | | | | | | | | | | | | | |
| | | | Jumlah Laporan Penyelenggaraan Rapat Koordinasi dan Konsultasi SKPD | 100 Laporan | | | 4 Laporan | 78.530.000,00 | - Kab. Madiun, Semua Kecamatan, Semua Kel/Desa | DANA TRANSFER UMUM-DANA ALOKASI UMUM | - | - | - | 4 Laporan | 10.450.000,00 | DINAS PERPUSTAKAAN DAN KEARSIPAN |
| | 2.23.01.2.06.10 | Penatausahaan Arsip Dinamis pada SKPD | | | | | | | | | | | | | | |
| | | | Jumlah Dokumen Penatausahaan Arsip Dinamis pada SKPD | 10 Dokumen | | | 1 Dokumen | 5.000.000,00 | - Kab. Madiun, Semua Kecamatan, Semua Kel/Desa | DANA TRANSFER UMUM-DANA ALOKASI UMUM | - | - | - | 1 Dokumen | 5.000.000,00 | DINAS PERPUSTAKAAN DAN KEARSIPAN |
| | 2.23.01.2.08 | Penyediaan Jasa Penunjang Urusan Pemerintahan Daerah | Persentase Jasa Penunjang Urusan Pemerintah Daerah yang disediakan | 100 % | | | 100 % | 329.262.116,00 | | | - | - | - | 100 % | 285.000.000,00 | DINAS PERPUSTAKAAN DAN KEARSIPAN |
| | 2.23.01.2.08.02 | Penyediaan Jasa Komunikasi, Sumber Daya Air dan Listrik | | | | | | | | | | | | | | |
| | | | Jumlah Laporan Penyediaan Jasa Komunikasi, Sumber Daya Air dan Listrik yang Disediakan | 12 Laporan | | | 12 Laporan | 90.170.100,00 | - Kab. Madiun, Semua Kecamatan, Semua Kel/Desa | DANA TRANSFER UMUM-DANA ALOKASI UMUM | - | - | - | 12 Laporan | 85.000.000,00 | DINAS PERPUSTAKAAN DAN KEARSIPAN |

| NO | KODE | URUSAN / BIDANG URUSAN / PROGRAM / KEGIATAN / SUB KEGIATAN | INDIKATOR PROGRAM / KEGIATAN / SUB KEGIATAN | TARGET AKHIR PERIODE RENSTRA OPD | REALISASI CAPAIAN RENJA OPD TAHUN 2022 | PRAKIRAAN CAPAIAN TARGET RENJA OPD TAHUN 2023 | CAPAIAN KINERJA DAN KERANGKA PENDANAAN | | | | | | KELOMPOK SASARAN | PRAKIRAAN MAJU RENCANA TAHUN 2025 | | PERANGKAT DAERAH PENANGGUNG JAWAB |
|----|-----------------|---|---|----------------------------------|--|---|--|-----------------------|--|--------------------------------------|-----------|--------|------------------|-----------------------------------|-----------------------|-----------------------------------|
| | | | | | | | TARGET 2024 | PAGU INDIKATIF (Rp) | LOKASI | SUMBER DANA | PRIORITAS | | | TARGET | PAGU INDIKATIF (Rp) | |
| | | | | | | | | | | | NASIONAL | DAERAH | | | | |
| 1 | 2 | 3 | 4 | 5 | 6 | 7 | 8 | 9 | 10 | 11 | 12 | 13 | 14 | 15 | 16 | 17 |
| | 2.23.01.2.08.04 | Penyediaan Jasa Pelayanan Umum Kantor | | | | | | | | | | | | | | |
| | | | <i>Jumlah Laporan Penyediaan Jasa Pelayanan Umum Kantor yang Disediakan</i> | 12 Laporan | | | 12 Laporan | 239.092.016,00 | - Kab. Madiun, Semua Kecamatan, Semua Kel/Desa | DANA TRANSFER UMUM-DANA ALOKASI UMUM | - | - | - | 12 Laporan | 200.000.000,00 | DINAS PERPUSTAKAAN DAN KEARSIPAN |
| | 2.23.01.2.09 | Pemeliharaan Barang Milik Daerah Penunjang Urusan Pemerintahan Daerah | <i>Persentase Barang Milik Daerah yang dipelihara</i> | 100 % | | | 100 % | 124.846.000,00 | | | - | - | - | 100 % | 125.000.000,00 | DINAS PERPUSTAKAAN DAN KEARSIPAN |
| | 2.23.01.2.09.01 | Penyediaan Jasa Pemeliharaan, Biaya Pemeliharaan, dan Pajak Kendaraan Perorangan Dinas atau Kendaraan Dinas Jabatan | | | | | | | | | | | | | | |
| | | | <i>Jumlah Kendaraan Perorangan Dinas atau Kendaraan Dinas Jabatan yang Dipelihara dan Dibayarkan Pajaknya</i> | 18 Unit | | | 6 Unit | 70.006.000,00 | - Kab. Madiun, Semua Kecamatan, Semua Kel/Desa | DANA TRANSFER UMUM-DANA ALOKASI UMUM | - | - | - | 6 Unit | 70.000.000,00 | DINAS PERPUSTAKAAN DAN KEARSIPAN |
| | 2.23.01.2.09.06 | Pemeliharaan Peralatan dan Mesin Lainnya | | | | | | | | | | | | | | |
| | | | <i>Jumlah Peralatan dan Mesin Lainnya yang Dipelihara</i> | 10 Unit | | | 10 Unit | 29.840.000,00 | - Kab. Madiun, Semua Kecamatan, Semua Kel/Desa | DANA TRANSFER UMUM-DANA ALOKASI UMUM | - | - | - | 10 Unit | 30.000.000,00 | DINAS PERPUSTAKAAN DAN KEARSIPAN |
| | 2.23.01.2.09.09 | Pemeliharaan/Rehabilitasi Gedung Kantor dan Bangunan Lainnya | | | | | | | | | | | | | | |
| | | | <i>Jumlah Gedung Kantor dan Bangunan Lainnya yang Dipelihara/Direhabilitasi</i> | 1 Unit | | | 3 Unit | 25.000.000,00 | - Kab. Madiun, Semua Kecamatan, Semua Kel/Desa | DANA TRANSFER UMUM-DANA ALOKASI UMUM | - | - | - | 3 Unit | 25.000.000,00 | DINAS PERPUSTAKAAN DAN KEARSIPAN |
| 2. | 2.23.02 | PROGRAM PEMBINAAN PERPUSTAKAAN | <i>Persentase Perpustakaan Terakreditasi</i> | 3.40 persen | | | 3,37 persen | 783.988.000,00 | | | | | | 3,37 persen | 783.988.000,00 | |
| | 2.23.02.2.01 | Pengelolaan Perpustakaan Tingkat Daerah Kabupaten/Kota | <i>Persentase Peningkatan Kunjungan</i> | 10 % | | | 5 % | 688.988.000,00 | | | - | - | - | 5 % | 538.988.000,00 | DINAS PERPUSTAKAAN DAN KEARSIPAN |
| | 2.23.02.2.01.01 | Pengembangan dan Pemeliharaan Layanan Perpustakaan Elektronik | | | | | | | | | | | | | | |
| | | | <i>Jumlah Layanan Perpustakaan Elektronik yang Dikembangkan dengan Manajemen Layanan TIK Berbasis ISO20000 (ITSM : Information Technology Service Management)</i> | 2 Layanan | | | 13 Layanan | 50.000.000,00 | - Kab. Madiun, Semua Kecamatan, Semua Kel/Desa | DANA TRANSFER UMUM-DANA ALOKASI UMUM | - | - | - | 13 Layanan | 50.000.000,00 | DINAS PERPUSTAKAAN DAN KEARSIPAN |
| | 2.23.02.2.01.02 | Pengembangan Perpustakaan di Tingkat Daerah Kabupaten/Kota | | | | | | | | | | | | | | |
| | | | <i>Jumlah Perpustakaan yang Dikembangkan di Tingkat Daerah Kabupaten/Kota Sesuai Standar Nasional Perpustakaan di Wilayah Kabupaten/Kota Sesuai Kewenangannya</i> | 7 Perpustakaan | | | 5 Perpustakaan | 58.988.000,00 | - Kab. Madiun, Semua Kecamatan, Semua Kel/Desa | DANA TRANSFER UMUM-DANA ALOKASI UMUM | - | - | - | 5 Perpustakaan | 58.988.000,00 | DINAS PERPUSTAKAAN DAN KEARSIPAN |
| | 2.23.02.2.01.03 | Pengembangan Kekhasan Koleksi Perpustakaan Daerah Tingkat Daerah Kabupaten/Kota | | | | | | | | | | | | | | |

| NO | KODE | URUSAN / BIDANG URUSAN / PROGRAM / KEGIATAN / SUB KEGIATAN | INDIKATOR PROGRAM / KEGIATAN / SUB KEGIATAN | TARGET AKHIR PERIODE RENSTRA OPD | REALISASI CAPAIAN RENJA OPD TAHUN 2022 | PRAKIRAAN CAPAIAN TARGET RENJA OPD TAHUN 2023 | CAPAIAN KINERJA DAN KERANGKA PENDANAAN | | | | | | KELOMPOK SASARAN | PRAKIRAAN MAJU RENCANA TAHUN 2025 | | PERANGKAT DAERAH PENANGGUNG JAWAB |
|----|-----------------|---|--|----------------------------------|--|---|--|---------------------|--|--------------------------------------|-----------|--------|------------------|-----------------------------------|---------------------|-----------------------------------|
| | | | | | | | TARGET 2024 | PAGU INDIKATIF (Rp) | LOKASI | SUMBER DANA | PRIORITAS | | | TARGET | PAGU INDIKATIF (Rp) | |
| | | | | | | | | | | | NASIONAL | DAERAH | | | | |
| 1 | 2 | 3 | 4 | 5 | 6 | 7 | 8 | 9 | 10 | 11 | 12 | 13 | 14 | 15 | 16 | 17 |
| | | | <i>Jumlah Koleksi Perpustakaan Khas Daerah Tingkat Kabupaten/Kota yang Dikembangkan</i> | 1 Eksemplar | | | 16 Eksemplar | 20.000.000,00 | - Kab. Madiun, Semua Kecamatan, Semua Kel/Desa | DANA TRANSFER UMUM-DANA ALOKASI UMUM | - | - | - | 16 Eksemplar | 20.000.000,00 | DINAS PERPUSTAKAAN DAN KEARSIPAN |
| | 2.23.02.2.01.04 | Pembinaan Perpustakaan pada Satuan Pendidikan Dasar di Seluruh Wilayah Kabupaten/Kota Sesuai dengan Standar Nasional Perpustakaan | | | | | | | | | | | | | | |
| | | | <i>Jumlah Perpustakaan pada Satuan Pendidikan Dasar dan yang Dilakukan Pembinaan dalam Mewujudkan Standar Nasional Perpustakaan</i> | 7 Perpustakaan | | | 15 Perpustakaan | 50.000.000,00 | - Kab. Madiun, Semua Kecamatan, Semua Kel/Desa | DANA TRANSFER UMUM-DANA ALOKASI UMUM | - | - | - | 15 Perpustakaan | 50.000.000,00 | DINAS PERPUSTAKAAN DAN KEARSIPAN |
| | 2.23.02.2.01.05 | Pembinaan Perpustakaan Khusus Tingkat Kabupaten/Kota | | | | | | | | | | | | | | |
| | | | <i>Jumlah Perpustakaan Khusus yang Dibina Sesuai Kewenangan Kabupaten/Kota dalam Mewujudkan Standar Nasional Perpustakaan</i> | 1 Perpustakaan | | | 2 Perpustakaan | 10.000.000,00 | - Kab. Madiun, Semua Kecamatan, Semua Kel/Desa | DANA TRANSFER UMUM-DANA ALOKASI UMUM | - | - | - | 2 Perpustakaan | 10.000.000,00 | DINAS PERPUSTAKAAN DAN KEARSIPAN |
| | 2.23.02.2.01.06 | Peningkatan Kapasitas Tenaga Perpustakaan dan Pustakawan Tingkat Daerah Kabupaten/Kota | | | | | | | | | | | | | | |
| | | | <i>Jumlah Tenaga Perpustakaan yang Ditingkatkan Kapasitasnya dan Mendapat Sertifikasi Tenaga Perpustakaan dan Pustakawan Tingkat Daerah Kabupaten/Kota</i> | 40 Orang | | | 42 Orang | 20.000.000,00 | - Kab. Madiun, Semua Kecamatan, Semua Kel/Desa | DANA TRANSFER UMUM-DANA ALOKASI UMUM | - | - | - | 42 Orang | 20.000.000,00 | DINAS PERPUSTAKAAN DAN KEARSIPAN |
| | 2.23.02.2.01.07 | Pengembangan Layanan Perpustakaan Rujukan Tingkat Kabupaten/Kota | | | | | | | | | | | | | | |
| | | | <i>Jumlah Layanan Perpustakaan Rujukan yang Dikembangkan Tingkat Kabupaten/Kota Melalui Peningkatan Koleksi</i> | 1 Layanan | | | 2 Layanan | 5.000.000,00 | - Kab. Madiun, Semua Kecamatan, Semua Kel/Desa | DANA TRANSFER UMUM-DANA ALOKASI UMUM | - | - | - | 2 Layanan | 5.000.000,00 | DINAS PERPUSTAKAAN DAN KEARSIPAN |
| | 2.23.02.2.01.08 | Pengembangan Bahan Pustaka | | | | | | | | | | | | | | |
| | | | <i>Jumlah Bahan Perpustakaan Tercetak yang Dicitak dan Diadakan</i> | 1 Eksemplar | | | 500 Eksemplar | 350.000.000,00 | - Kab. Madiun, Semua Kecamatan, Semua Kel/Desa | DANA TRANSFER UMUM-DANA ALOKASI UMUM | - | - | - | 500 Eksemplar | 200.000.000,00 | DINAS PERPUSTAKAAN DAN KEARSIPAN |
| | 2.23.02.2.01.09 | Pengelolaan dan Pengembangan Bahan Pustaka | | | | | | | | | | | | | | |
| | | | <i>Jumlah Bahan Perpustakaan yang Dilakukan Pengelolaan dan Pengembangan untuk Mewujudkan Keberagaman Koleksi Perpustakaan</i> | 555 Eksemplar | | | 31000 Eksemplar | 75.000.000,00 | - Kab. Madiun, Semua Kecamatan, Semua Kel/Desa | DANA TRANSFER UMUM-DANA ALOKASI UMUM | - | - | - | 31000 Eksemplar | 75.000.000,00 | DINAS PERPUSTAKAAN DAN KEARSIPAN |
| | 2.23.02.2.01.10 | Penyusunan Data dan Informasi Perpustakaan, Tenaga Perpustakaan dan Pustakawan Tingkat Daerah Kabupaten/Kota | | | | | | | | | | | | | | |
| | | | <i>Jumlah Data dan Informasi Perpustakaan, Tenaga Perpustakaan dan Pustakawan Tingkat Daerah Kabupaten/Kota</i> | 1 Dokumen | | | 3 Dokumen | 50.000.000,00 | - Kab. Madiun, Semua Kecamatan, Semua Kel/Desa | DANA TRANSFER UMUM-DANA ALOKASI UMUM | - | - | - | 3 Dokumen | 50.000.000,00 | DINAS PERPUSTAKAAN DAN KEARSIPAN |

| NO | KODE | URUSAN / BIDANG URUSAN / PROGRAM / KEGIATAN / SUB KEGIATAN | INDIKATOR PROGRAM / KEGIATAN / SUB KEGIATAN | TARGET AKHIR PERIODE RENSTRA OPD | REALISASI CAPAIAN RENJA OPD TAHUN 2022 | PRAKIRAAN CAPAIAN TARGET RENJA OPD TAHUN 2023 | CAPAIAN KINERJA DAN KERANGKA PENDANAAN | | | | | | KELOMPOK SASARAN | PRAKIRAAN MAJU RENCANA TAHUN 2025 | | PERANGKAT DAERAH PENANGGUNG JAWAB |
|----|-----------------|--|---|----------------------------------|--|---|--|-----------------------|--|--------------------------------------|-----------|--------|------------------|-----------------------------------|-----------------------|-----------------------------------|
| | | | | | | | TARGET 2024 | PAGU INDIKATIF (Rp) | LOKASI | SUMBER DANA | PRIORITAS | | | TARGET | PAGU INDIKATIF (Rp) | |
| | | | | | | | | | | | NASIONAL | DAERAH | | | | |
| 1 | 2 | 3 | 4 | 5 | 6 | 7 | 8 | 9 | 10 | 11 | 12 | 13 | 14 | 15 | 16 | 17 |
| | 2.23.02.2.02 | Pembudayaan Gemar Membaca Tingkat Daerah Kabupaten/Kota | Nilai Budaya Kegemaran Membaca | 71 Nilai | | | 70 Nilai | 95.000.000,00 | | | - | - | - | 70 Nilai | 245.000.000,00 | DINAS PERPUSTAKAAN DAN KEARSIPAN |
| | 2.23.02.2.02.01 | Sosialisasi Budaya Baca dan Literasi pada Satuan Pendidikan Dasar dan Pendidikan Khusus serta Masyarakat | | | | | | | | | | | | | | |
| | | | Jumlah Lokus Pembudayaan Kegemaran Membaca dan Literasi pada Satuan Pendidikan | 1 Lokus | | | 100 Lokus | 15.000.000,00 | - Kab. Madiun, Semua Kecamatan, Semua Kel/Desa | DANA TRANSFER UMUM-DANA ALOKASI UMUM | - | - | - | 100 Lokus | 15.000.000,00 | DINAS PERPUSTAKAAN DAN KEARSIPAN |
| | 2.23.02.2.02.03 | Pemberian Penghargaan Gerakan Budaya Gemar Membaca | | | | | | | | | | | | | | |
| | | | Jumlah Orang yang Mendapatkan Penghargaan Gerakan Budaya Gemar Membaca Tingkat Kabupaten Kota | 2 Orang | | | 150 Orang | 5.000.000,00 | - Kab. Madiun, Semua Kecamatan, Semua Kel/Desa | DANA TRANSFER UMUM-DANA ALOKASI UMUM | - | - | - | 150 Orang | 5.000.000,00 | DINAS PERPUSTAKAAN DAN KEARSIPAN |
| | 2.23.02.2.02.04 | Pengembangan Literasi Berbasis Inklusi Sosial | | | | | | | | | | | | | | |
| | | | Jumlah Perpustakaan Berbasis Inklusi Sosial di Wilayah Kabupaten/Kota yang Dikembangkan | 1 Perpustakaan | | | 25 Perpustakaan | 25.000.000,00 | - Kab. Madiun, Semua Kecamatan, Semua Kel/Desa | DANA TRANSFER UMUM-DANA ALOKASI UMUM | - | - | - | 25 Perpustakaan | 25.000.000,00 | DINAS PERPUSTAKAAN DAN KEARSIPAN |
| | 2.23.02.2.02.05 | Pemilihan Duta Baca Tingkat Daerah Kabupaten/Kota | | | | | | | | | | | | | | |
| | | | Jumlah Duta Baca Tingkat Daerah Kabupaten/Kota yang Dipilih dan Didukung Kegiatannya | 1 Orang | | | 25 Orang | 50.000.000,00 | - Kab. Madiun, Semua Kecamatan, Semua Kel/Desa | DANA TRANSFER UMUM-DANA ALOKASI UMUM | - | - | - | 25 Orang | 200.000.000,00 | DINAS PERPUSTAKAAN DAN KEARSIPAN |
| | 2.24 | URUSAN PEMERINTAHAN BIDANG KEARSIPAN | | | | | | 355.000.000,00 | | | | | | | 395.000.000,00 | |
| 1. | 2.24.02 | PROGRAM PENGELOLAAN ARSIP | Indeks Ketersediaan Arsip | 87 poin | | | 83 poin | 195.000.000,00 | | | | | | 83 poin | 260.000.000,00 | |
| | 2.24.02.2.01 | Pengelolaan Arsip Dinamis Daerah Kabupaten/Kota | Persentase OPD yang memiliki daftar arsip dinamis | 75 % | | | 47 % | 50.000.000,00 | | | - | - | - | 47 % | 75.000.000,00 | DINAS PERPUSTAKAAN DAN KEARSIPAN |
| | 2.24.02.2.01.01 | Penciptaan dan Penggunaan Arsip Dinamis | | | | | | | | | | | | | | |
| | | | Jumlah Naskah Dinas yang Diciptakan dan Digunakan | 80 Berkas | | | 70 Berkas | 10.000.000,00 | - Kab. Madiun, Semua Kecamatan, Semua Kel/Desa | DANA TRANSFER UMUM-DANA ALOKASI UMUM | - | - | - | 70 Berkas | 15.000.000,00 | DINAS PERPUSTAKAAN DAN KEARSIPAN |
| | 2.24.02.2.01.02 | Pemeliharaan dan Penyusutan Arsip Dinamis | | | | | | | | | | | | | | |
| | | | Jumlah Naskah Dinas yang Dilakukan Pemeliharaan dan Penyusutan | 50 Berkas | | | 45 Berkas | 20.000.000,00 | - Kab. Madiun, Semua Kecamatan, Semua Kel/Desa | DANA TRANSFER UMUM-DANA ALOKASI UMUM | - | - | - | 45 Berkas | 30.000.000,00 | DINAS PERPUSTAKAAN DAN KEARSIPAN |
| | 2.24.02.2.01.03 | Pengawasan Arsip Dinamis Kewenangan Kabupaten/Kota | | | | | | | | | | | | | | |
| | | | Jumlah Laporan Hasil Pengawasan Arsip Dinamis Kewenangan Kabupaten/Kota | 44 Laporan | | | 53 Laporan | 20.000.000,00 | - Kab. Madiun, Semua Kecamatan, Semua Kel/Desa | DANA TRANSFER UMUM-DANA ALOKASI UMUM | - | - | - | 53 Laporan | 30.000.000,00 | DINAS PERPUSTAKAAN DAN KEARSIPAN |

| NO | KODE | URUSAN / BIDANG URUSAN / PROGRAM / KEGIATAN / SUB KEGIATAN | INDIKATOR PROGRAM / KEGIATAN / SUB KEGIATAN | TARGET AKHIR PERIODE RENSTRA OPD | REALISASI CAPAIAN RENJA OPD TAHUN 2022 | PRAKIRAAN CAPAIAN TARGET RENJA OPD TAHUN 2023 | CAPAIAN KINERJA DAN KERANGKA PENDANAAN | | | | | | KELOMPOK SASARAN | PRAKIRAAN MAJU RENCANA TAHUN 2025 | | PERANGKAT DAERAH PENANGGUNG JAWAB |
|----|-----------------|--|--|----------------------------------|--|---|--|-----------------------|--|--------------------------------------|---|--------|------------------|-----------------------------------|-----------------------|-----------------------------------|
| | | | | | | | TARGET 2024 | PAGU INDIKATIF (Rp) | LOKASI | SUMBER DANA | PRIORITAS | | | TARGET | PAGU INDIKATIF (Rp) | |
| | | | | | | | | | | | NASIONAL | DAERAH | | | | |
| 1 | 2 | 3 | 4 | 5 | 6 | 7 | 8 | 9 | 10 | 11 | 12 | 13 | 14 | 15 | 16 | 17 |
| | 2.24.02.2.02 | Pengelolaan Arsip Statis Daerah Kabupaten/Kota | <i>Persentase arsip statis yang telah dibuatkan sarana temu balik</i> | 95 % | | | 90 % | 100.000.000,00 | | | - | - | - | 90 % | 125.000.000,00 | DINAS PERPUSTAKAAN DAN KEARSIPAN |
| | 2.24.02.2.02.02 | Akuisisi, Pengolahan, Preservasi, dan Akses Arsip Statis | | | | | | | | | | | | | | |
| | | | <i>Jumlah Arsip Statis yang Dilakukan Akuisisi, Pengolahan, Preservasi dan Akses Arsip Statis</i> | 75 Arsip | | | 50 Arsip | 100.000.000,00 | - Kab. Madiun, Semua Kecamatan, Semua Kel/Desa | DANA TRANSFER UMUM-DANA ALOKASI UMUM | - | - | - | 50 Arsip | 125.000.000,00 | DINAS PERPUSTAKAAN DAN KEARSIPAN |
| | 2.24.02.2.03 | Pengelolaan Simpul Jaringan Informasi Kearsipan Nasional Tingkat Kabupaten/Kota | <i>Jumlah arsip statis yang masuk SIKN</i> | 120 Arsip | | | 85 Arsip | 45.000.000,00 | | | Meningkatkan Sumber Daya Manusia Yang Berkualitas Dan Berdaya Saing | - | - | 85 Arsip | 60.000.000,00 | DINAS PERPUSTAKAAN DAN KEARSIPAN |
| | 2.24.02.2.03.01 | Penyediaan Informasi, Akses dan Layanan Kearsipan Tingkat Daerah Kabupaten/Kota Melalui JIKN | | | | | | | | | | | | | | |
| | | | <i>Jumlah Layanan Penyediaan Informasi, Akses dan Layanan Kearsipan Tingkat Daerah Kabupaten/Kota Melalui JIKN</i> | 225 Pengguna | | | 170 Pengguna | 10.000.000,00 | - Kab. Madiun, Semua Kecamatan, Semua Kel/Desa | DANA TRANSFER UMUM-DANA ALOKASI UMUM | Meningkatkan Sumber Daya Manusia Yang Berkualitas Dan Berdaya Saing | - | - | 170 Pengguna | 20.000.000,00 | DINAS PERPUSTAKAAN DAN KEARSIPAN |
| | 2.24.02.2.03.02 | Pemberdayaan Kapasitas Unit Kearsipan dan Lembaga Kearsipan Daerah Kabupaten/Kota | | | | | | | | | | | | | | |
| | | | <i>Jumlah Laporan Hasil Pemberdayaan Kapasitas Unit Kearsipan dan Lembaga Kearsipan Daerah Kabupaten/Kota</i> | 3 Laporan | | | 53 Laporan | 35.000.000,00 | - Kab. Madiun, Semua Kecamatan, Semua Kel/Desa | DANA TRANSFER UMUM-DANA ALOKASI UMUM | - | - | - | 53 Laporan | 40.000.000,00 | DINAS PERPUSTAKAAN DAN KEARSIPAN |
| 2. | 2.24.03 | PROGRAM PERLINDUNGAN DAN PENYELAMATAN ARSIP | <i>Indeks keberadaan dan keutuhan arsip</i> | 23 nilai | | | 13 nilai | 160.000.000,00 | | | | | | 13 nilai | 135.000.000,00 | |
| | 2.24.03.2.01 | Pemusnahan Arsip Dilingkungan Pemerintah Daerah Kabupaten/Kota yang Memiliki Retensi di Bawah 10 (Sepuluh) Tahun | <i>Jumlah kegiatan pemusnahan sesuai NSPK</i> | 1 Kali | | | 1 Kali | 75.000.000,00 | | | Meningkatkan Sumber Daya Manusia Yang Berkualitas Dan Berdaya Saing | - | - | 1 Kali | 50.000.000,00 | DINAS PERPUSTAKAAN DAN KEARSIPAN |
| | 2.24.03.2.01.01 | Penilaian, Penetapan dan Pelaksanaan Pemusnahan Arsip yang Memiliki Retensi di Bawah 10 (Sepuluh) Tahun | | | | | | | | | | | | | | |
| | | | <i>Jumlah Arsip yang Dilakukan Penilaian, Penetapan dan Pelaksanaan Pemusnahan Arsip yang Memiliki Retensi di Bawah 10 (Sepuluh) Tahun</i> | 0 Arsip | | | 1 Arsip | 50.000.000,00 | - Kab. Madiun, Semua Kecamatan, Semua Kel/Desa | DANA TRANSFER UMUM-DANA ALOKASI UMUM | Meningkatkan Sumber Daya Manusia Yang Berkualitas Dan Berdaya Saing | - | - | 1 Arsip | 50.000.000,00 | DINAS PERPUSTAKAAN DAN KEARSIPAN |

| NO | KODE | URUSAN / BIDANG URUSAN / PROGRAM / KEGIATAN / SUB KEGIATAN | INDIKATOR PROGRAM / KEGIATAN / SUB KEGIATAN | TARGET AKHIR PERIODE RENSTRA OPD | REALISASI CAPAIAN RENJA OPD TAHUN 2022 | PRAKIRAAN CAPAIAN TARGET RENJA OPD TAHUN 2023 | CAPAIAN KINERJA DAN KERANGKA PENDANAAN | | | | | | KELOMPOK SASARAN | PRAKIRAAN MAJU RENCANA TAHUN 2025 | | PERANGKAT DAERAH PENANGGUNG JAWAB |
|----|--------------------|---|--|----------------------------------|--|---|--|-------------------------|--|--------------------------------------|---|--------|------------------|-----------------------------------|-------------------------|-----------------------------------|
| | | | | | | | TARGET 2024 | PAGU INDIKATIF (Rp) | LOKASI | SUMBER DANA | PRIORITAS | | | TARGET | PAGU INDIKATIF (Rp) | |
| | | | | | | | | | | | NASIONAL | DAERAH | | | | |
| 1 | 2 | 3 | 4 | 5 | 6 | 7 | 8 | 9 | 10 | 11 | 12 | 13 | 14 | 15 | 16 | 17 |
| | 2.24.03.2.01.02 | Pelaksanaan Pemusnahan Arsip yang Memiliki Retensi di Bawah 10 Tahun | | | | | | | | | | | | | | |
| | | | <i>Jumlah Arsip yang Memiliki Retensi Di Bawah 10 Tahun yang Dimusnahkan</i> | 1 Berkas | | | 1 Berkas | 25.000.000,00 | - Kab. Madiun, Semua Kecamatan, Semua Kel/Desa | DANA TRANSFER UMUM-DANA ALOKASI UMUM | - | - | - | 1 Berkas | 0,00 | DINAS PERPUSTAKAAN DAN KEARSIPAN |
| | 2.24.03.2.03 | Penyelamatan Arsip Perangkat Daerah Kabupaten/Kota yang Digabung dan/atau Dibubarkan, dan Pemekaran Daerah Kecamatan dan Desa/Kelurahan | <i>Persentase Daftar Arsip yang dibuat terhadap Perangkat Daerah yang Digabung dan/atau Dibubarkan, dan Pemekaran Daerah Kecamatan dan Desa/Kelurahan</i> | 0 % | | | 30 % | 15.000.000,00 | | | Meningkatkan Sumber Daya Manusia Yang Berkualitas Dan Berdaya Saing | - | - | 30 % | 15.000.000,00 | DINAS PERPUSTAKAAN DAN KEARSIPAN |
| | 2.24.03.2.03.02 | Pendataan, Penyusunan Daftar dan Penilaian serta Penyerahan atau Pemusnahan Arsip bagi Pembubaran Perangkat Daerah Kabupaten/Kota | | | | | | | | | | | | | | |
| | | | <i>Jumlah Arsip yang Dilakukan Pendataan, Penyusunan Daftar dan Penilaian serta Penyerahan atau Pemusnahan Arsip bagi Pembubaran Perangkat Daerah Kabupaten/Kota</i> | 0 Arsip | | | 10 Arsip | 15.000.000,00 | - Kab. Madiun, Semua Kecamatan, Semua Kel/Desa | DANA TRANSFER UMUM-DANA ALOKASI UMUM | Meningkatkan Sumber Daya Manusia Yang Berkualitas Dan Berdaya Saing | - | - | 10 Arsip | 15.000.000,00 | DINAS PERPUSTAKAAN DAN KEARSIPAN |
| | 2.24.03.2.04 | Autentikasi Arsip Statis dan Arsip Hasil Alih Media Kabupaten/Kota | <i>Jumlah Arsip Terautentikasi</i> | 20 Jumlah | | | 10 Jumlah | 70.000.000,00 | | | - | - | - | 10 Jumlah | 70.000.000,00 | DINAS PERPUSTAKAAN DAN KEARSIPAN |
| | 2.24.03.2.04.01 | Penilaian dan Penetapan Autentisitas Arsip Statis Sesuai Persyaratan Penjaminan Keabsahan Arsip | | | | | | | | | | | | | | |
| | | | <i>Jumlah Daftar Autentisitas Arsip Sesuai Persyaratan Penjaminan Keabsahan Arsip yang Dinilai dan Ditetapkan</i> | 15 Arsip | | | 10 Arsip | 20.000.000,00 | - Kab. Madiun, Semua Kecamatan, Semua Kel/Desa | DANA TRANSFER UMUM-DANA ALOKASI UMUM | - | - | - | 10 Arsip | 20.000.000,00 | DINAS PERPUSTAKAAN DAN KEARSIPAN |
| | 2.24.03.2.04.02 | Penilaian dan Penetapan Hasil Alih Media Sesuai Persyaratan Penjaminan Keabsahan Arsip | | | | | | | | | | | | | | |
| | | | <i>Jumlah Daftar Arsip yang Dilakukan Penilaian dan Penetapan Alih Media Sesuai Persyaratan Penjaminan Keabsahan Arsip</i> | 15 Arsip | | | 10 Arsip | 50.000.000,00 | - Kab. Madiun, Semua Kecamatan, Semua Kel/Desa | DANA TRANSFER UMUM-DANA ALOKASI UMUM | - | - | - | 10 Arsip | 50.000.000,00 | DINAS PERPUSTAKAAN DAN KEARSIPAN |
| | J U M L A H | | | | | | | 4.661.910.300,00 | | | | | | | 4.562.906.084,00 | |

**RENCANA KERJA ORGANISASI PERANGKAT DAERAH (RENJA OPD)
DINAS PERTANIAN DAN PERIKANAN KAB. MADIUN
TAHUN 2024**

| NO | KODE | URUSAN / BIDANG URUSAN / PROGRAM / KEGIATAN / SUB KEGIATAN | INDIKATOR PROGRAM / KEGIATAN / SUB KEGIATAN | TARGET AKHIR PERIODE RENSTRA OPD | REALISASI CAPAIAN RENJA OPD TAHUN 2022 | PRAKIRAAN CAPAIAN TARGET RENJA OPD TAHUN 2023 | CAPAIAN KINERJA DAN KERANGKA PENDANAAN | | | | | KELOMPOK SASARAN | PRAKIRAAN MAJU RENCANA TAHUN 2025 | | PERANGKAT DAERAH PENANGGUNG JAWAB | | |
|----|-----------------|--|---|--|---|---|--|--------------------------|--|---|-----------|--|--------------------------------------|---------------------|--------------------------------------|-------------------------------|--|
| | | | | | | | TARGET 2024 | PAGU INDIKATIF (Rp) | LOKASI | SUMBER DANA | PRIORITAS | | TARGET | PAGU INDIKATIF (Rp) | | | |
| | | | | | | | | | | | NASIONAL | | | | | DAERAH | |
| 1 | 2 | 3 | 4 | 5 | 6 | 7 | 8 | 9 | 10 | 11 | 12 | 13 | 14 | 15 | 16 | 17 | |
| | | DINAS PERTANIAN DAN PERIKANAN | | | | | | 22.215.616.541,00 | | | | | | | | 24.017.480.977,00 | |
| | 3 | URUSAN PEMERINTAHAN PILIHAN | | | | | | 22.215.616.541,00 | | | | | | | 24.017.480.977,00 | | |
| | 3.25 | URUSAN PEMERINTAHAN BIDANG KELAUTAN DAN PERIKANAN | | | | | | 680.000.000,00 | | | | | | | 363.000.000,00 | | |
| 1. | 3.25.03 | PROGRAM PENGELOLAAN PERIKANAN TANGKAP | <i>Persentase Peningkatan Produksi Perikanan Tangkap</i> | 0,01 persen | | | 0,01 persen | 425.000.000,00 | | | | | | 0,01 persen | 82.500.000,00 | | |
| | 3.25.03.2.01 | Pengelolaan Penangkapan Ikan di Wilayah Sungai, Danau, Waduk, Rawa, dan Genangan Air Lainnya yang Dapat Diusahakan dalam 1 (Satu) Daerah Kabupaten/ Kota | <i>Jumlah Produkai Perikanan Tangkap</i> | 509653 kg | | | 509551 kg | 425.000.000,00 | | | - | - | - | 509551 kg | 82.500.000,00 | DINAS PERTANIAN DAN PERIKANAN | |
| | 3.25.03.2.01.01 | Penyediaan Data dan Informasi Sumber Daya Ikan | | | | | | | | | | | | | | | |
| | | | <i>Jumlah Data dan Informasi Sumber Daya Ikan di Perairan Darat dalam Satu Kabupaten/Kota yang Tersedia</i> | | | | 10 Dokumen | 100.000.000,00 | - Kab. Madiun, Semua Kecamatan, Semua Kel/Desa | PENDAPATAN ASLI DAERAH (PAD) | - | - | - | 10 Dokumen | 0,00 | DINAS PERTANIAN DAN PERIKANAN | |
| | 3.25.03.2.01.02 | Penyediaan Prasarana Usaha Perikanan Tangkap | | | | | | | | | | | | | | | |
| | | | <i>Jumlah Prasarana Usaha Perikanan Tangkap yang Tersedia</i> | | | | 2 Unit | 250.000.000,00 | - Kab. Madiun, Balerejo, Babadan Lor - Kab. Madiun, Balerejo, Banaran | PAJAK DAERAH, PENDAPATAN ASLI DAERAH (PAD) | - | - | - | 2 Unit | 0,00 | DINAS PERTANIAN DAN PERIKANAN | |
| | 3.25.03.2.01.03 | Penjaminan Ketersediaan Sarana Usaha Perikanan Tangkap | | | | | | | | | | | | | | | |
| | | | <i>Jumlah Sarana Usaha Perikanan Tangkap yang Terjamin dan Tersedia</i> | 1 Unit | | | 1 Unit | 75.000.000,00 | - Kab. Madiun, Semua Kecamatan, Semua Kel/Desa | PENDAPATAN BAGI HASIL PAJAK ROKOK- PENEGAKAN DISIPLIN | - | P.D.3 Peng optimalan Akses Pelayanan Kesehatan, Pendidikan, Pemberdayaan Keluarga, Daya Saing Ketenagakerjaan Dalam Peningkatan Kemiskinan | - | 1 Unit | 82.500.000,00 | DINAS PERTANIAN DAN PERIKANAN | |
| 2. | 3.25.04 | PROGRAM PENGELOLAAN PERIKANAN BUDIDAYA | <i>Persentase Peningkatan Produksi Perikanan Budidaya</i> | 1 persen | | | 1 Persen | 130.000.000,00 | | | | | | 1 Persen | 143.000.000,00 | | |

| NO | KODE | URUSAN / BIDANG URUSAN / PROGRAM / KEGIATAN / SUB KEGIATAN | INDIKATOR PROGRAM / KEGIATAN / SUB KEGIATAN | TARGET AKHIR PERIODE RENSTRA OPD | REALISASI CAPAIAN RENJA OPD TAHUN 2022 | PRAKIRAAN CAPAIAN TARGET RENJA OPD TAHUN 2023 | CAPAIAN KINERJA DAN KERANGKA PENDANAAN | | | | | | KELOMPOK SASARAN | PRAKIRAAN MAJU RENCANA TAHUN 2025 | | PERANGKAT DAERAH PENANGGUNG JAWAB |
|----|-----------------|--|---|----------------------------------|--|---|--|---------------------|--|--|-----------|--|------------------|-----------------------------------|---------------------|-----------------------------------|
| | | | | | | | TARGET 2024 | PAGU INDIKATIF (Rp) | LOKASI | SUMBER DANA | PRIORITAS | | | TARGET | PAGU INDIKATIF (Rp) | |
| | | | | | | | | | | | NASIONAL | DAERAH | | | | |
| 1 | 2 | 3 | 4 | 5 | 6 | 7 | 8 | 9 | 10 | 11 | 12 | 13 | 14 | 15 | 16 | 17 |
| | 3.25.04.2.04 | Pengelolaan Pembudidayaan Ikan | Jumlah Produksi Perikanan Budidaya | | | | 3687431 kg | 130.000.000,00 | | | - | P.D.3 Peng optimalan Akses Pelayanan Kesehatan, Pendidikan, Pemberdayaan Keluarga, Daya Saing Ketenagakerjaan Dalam Pengentasan Kemiskinan | - | 3687431 kg | 143.000.000,00 | DINAS PERTANIAN DAN PERIKANAN |
| | 3.25.04.2.04.03 | Penjaminan Ketersediaan Sarana Pembudidayaan Ikan dalam 1 (Satu) Daerah Kabupaten/Kota | | | | | | | | | | | | | | |
| | | | Jumlah Sarana Pembudidayaan Ikan dalam 1 (Satu) Daerah Kabupaten/Kota | 1 Unit | | | 1 Unit | 130.000.000,00 | - Kab. Madiun, Semua Kecamatan, Semua Kel/Desa | DANA TRANSFER UMUM-DANA BAGI HASIL, PENDAPATAN BAGI HASIL PAJAK ROKOK-PENEGAKAN DISIPLIN | - | P.D.3 Peng optimalan Akses Pelayanan Kesehatan, Pendidikan, Pemberdayaan Keluarga, Daya Saing Ketenagakerjaan Dalam Pengentasan Kemiskinan | - | 1 Unit | 143.000.000,00 | DINAS PERTANIAN DAN PERIKANAN |
| 3. | 3.25.06 | PROGRAM PENGOLAHAN DAN PEMASARAN HASIL PERIKANAN | Persentase Peningkatan Hasil Produk Olahan Asal Ikan | 2 persen | | | 2 Persen | 125.000.000,00 | | | | | | 2 Persen | 137.500.000,00 | |
| | 3.25.06.2.03 | Penyediaan dan Penyaluran Bahan Baku Industri Pengolahan Ikan dalam 1 (Satu) Daerah Kabupaten/ Kota | Jumlah UMKM pengolahan Ikan | | | | 15 unit usaha | 125.000.000,00 | | | - | P.D.3 Peng optimalan Akses Pelayanan Kesehatan, Pendidikan, Pemberdayaan Keluarga, Daya Saing Ketenagakerjaan Dalam Pengentasan Kemiskinan | - | 15 unit usaha | 137.500.000,00 | DINAS PERTANIAN DAN PERIKANAN |
| | 3.25.06.2.03.01 | Peningkatan Ketersediaan Ikan untuk Konsumsi dan Usaha Pengolahan dalam 1 (Satu) Daerah Kabupaten/Kota | | | | | | | | | | | | | | |

| NO | KODE | URUSAN / BIDANG URUSAN / PROGRAM / KEGIATAN / SUB KEGIATAN | INDIKATOR PROGRAM / KEGIATAN / SUB KEGIATAN | TARGET AKHIR PERIODE RENSTRA OPD | REALISASI CAPAIAN RENJA OPD TAHUN 2022 | PRAKIRAAN CAPAIAN TARGET RENJA OPD TAHUN 2023 | CAPAIAN KINERJA DAN KERANGKA PENDANAAN | | | | | | KELOMPOK SASARAN | PRAKIRAAN MAJU RENCANA TAHUN 2025 | | PERANGKAT DAERAH PENANGGUNG JAWAB |
|----|-----------------|---|---|----------------------------------|--|---|--|--------------------------|--|--|-----------|--|------------------|-----------------------------------|--------------------------|-----------------------------------|
| | | | | | | | TARGET 2024 | PAGU INDIKATIF (Rp) | LOKASI | SUMBER DANA | PRIORITAS | | | TARGET | PAGU INDIKATIF (Rp) | |
| | | | | | | | | | | | NASIONAL | DAERAH | | | | |
| 1 | 2 | 3 | 4 | 5 | 6 | 7 | 8 | 9 | 10 | 11 | 12 | 13 | 14 | 15 | 16 | 17 |
| | | | <i>Jumlah Peningkatan Ketersediaan Ikan untuk Konsumsi dan Usaha Pengolahan Dalam 1 (Satu) Daerah Kabupaten/Kota</i> | 0,2 Ton | | | 0.2 Ton | 125.000.000,00 | - Kab. Madiun, Semua Kecamatan, Semua Kel/Desa | PENDAPATAN BAGI HASIL PAJAK ROKOK-PENEGAKAN DISIPLIN | - | P.D.3 Peng optimalan Akses Pelayanan Kesehatan, Pendidikan, Pemberdayaan Keluarga, Daya Saing Ketenagakerjaan Dalam Peningkatan Kemiskinan | - | 0.2 Ton | 137.500.000,00 | DINAS PERTANIAN DAN PERIKANAN |
| | 3.27 | URUSAN PEMERINTAHAN BIDANG PERTANIAN | | | | | | 21.535.616.541,00 | | | | | | | 23.654.480.977,00 | |
| 1. | 3.27.01 | PROGRAM PENUNJANG URUSAN PEMERINTAHAN DAERAH KABUPATEN/KOTA | <i>Nilai Pengawasan Kearsipan Internal Kepuasan ASN terhadap pelayanan sekretaris PD Nilai Sakip Perangkat Daerah</i> | 87 skor | | | 51 nilai 85 nilai 80 nilai | 15.027.022.818,00 | | | | | | 51 nilai 85 nilai 80 nilai | 15.027.022.818,00 | |
| | 3.27.01.2.01 | Perencanaan, Penganggaran, dan Evaluasi Kinerja Perangkat Daerah | <i>Persentase dokumen laporan kinerja yang tepat waktu</i> | 100 Persen | | | 100 Persen | 7.500.000,00 | | | - | P.D.3 Peng optimalan Akses Pelayanan Kesehatan, Pendidikan, Pemberdayaan Keluarga, Daya Saing Ketenagakerjaan Dalam Peningkatan Kemiskinan | - | 100 Persen | 7.500.000,00 | DINAS PERTANIAN DAN PERIKANAN |
| | 3.27.01.2.01.06 | Koordinasi dan Penyusunan Laporan Capaian Kinerja dan Ikhtisar Realisasi Kinerja SKPD | | | | | | | | | | | | | | |
| | | | <i>Jumlah Laporan Capaian Kinerja dan Ikhtisar Realisasi Kinerja SKPD dan Laporan Hasil Koordinasi Penyusunan Laporan Capaian Kinerja dan Ikhtisar Realisasi Kinerja SKPD</i> | | | | 12 Laporan | 7.500.000,00 | - Kab. Madiun, Semua Kecamatan, Semua Kel/Desa | DANA TRANSFER UMUM-DANA BAGI HASIL | - | P.D.3 Peng optimalan Akses Pelayanan Kesehatan, Pendidikan, Pemberdayaan Keluarga, Daya Saing Ketenagakerjaan Dalam Peningkatan Kemiskinan | - | 12 Laporan | 7.500.000,00 | DINAS PERTANIAN DAN PERIKANAN |

| NO | KODE | URUSAN / BIDANG URUSAN / PROGRAM / KEGIATAN / SUB KEGIATAN | INDIKATOR PROGRAM / KEGIATAN / SUB KEGIATAN | TARGET AKHIR PERIODE RENSTRA OPD | REALISASI CAPAIAN RENJA OPD TAHUN 2022 | PRAKIRAAN CAPAIAN TARGET RENJA OPD TAHUN 2023 | CAPAIAN KINERJA DAN KERANGKA PENDANAAN | | | | | | KELOMPOK SASARAN | PRAKIRAAN MAJU RENCANA TAHUN 2025 | | PERANGKAT DAERAH PENANGGUNG JAWAB |
|----|-----------------|--|---|----------------------------------|--|---|--|---------------------|--|--------------------------------------|---|---|------------------|-----------------------------------|---------------------|-----------------------------------|
| | | | | | | | TARGET 2024 | PAGU INDIKATIF (Rp) | LOKASI | SUMBER DANA | PRIORITAS | | | TARGET | PAGU INDIKATIF (Rp) | |
| | | | | | | | | | | | NASIONAL | DAERAH | | | | |
| 1 | 2 | 3 | 4 | 5 | 6 | 7 | 8 | 9 | 10 | 11 | 12 | 13 | 14 | 15 | 16 | 17 |
| | 3.27.01.2.02 | Administrasi Keuangan Perangkat Daerah | <i>Persentase dokumen administrasi keuangan perangkat daerah yang terpenuhi</i> | | | | 100 Persen | 13.958.522.818,00 | | | Memperkuat Ketahanan Ekonomi Untuk Pertumbuhan Yang Berkualitas dan Berkeadilan | P.D.3 Pengoptimalan Akses Pelayanan Kesehatan, Pendidikan, Pemberdayaan Keluarga, Daya Saing Ketenagakerjaan Dalam Pengentasan Kemiskinan | - | 100 Persen | 13.958.522.818,00 | DINAS PERTANIAN DAN PERIKANAN |
| | 3.27.01.2.02.01 | Penyediaan Gaji dan Tunjangan ASN | | | | | | | | | | | | | | |
| | | | <i>Jumlah Orang yang Menerima Gaji dan Tunjangan ASN</i> | 35 Orang/bulan | | | 160 Orang/bulan | 0,00 | - Kab. Madiun, Semua Kecamatan, Semua Kel/Desa | DANA TRANSFER UMUM-DANA ALOKASI UMUM | Memperkuat Ketahanan Ekonomi Untuk Pertumbuhan Yang Berkualitas dan Berkeadilan | P.D.3 Pengoptimalan Akses Pelayanan Kesehatan, Pendidikan, Pemberdayaan Keluarga, Daya Saing Ketenagakerjaan Dalam Pengentasan Kemiskinan | - | 160 Orang/bulan | 0,00 | DINAS PERTANIAN DAN PERIKANAN |
| | | | <i>Jumlah Orang yang Menerima Gaji dan Tunjangan ASN</i> | 35 Orang/bulan | | | 160 Orang/bulan | 13.958.522.818,00 | - Kab. Madiun, Semua Kecamatan, Semua Kel/Desa | DANA TRANSFER UMUM-DANA ALOKASI UMUM | - | - | - | 160 Orang/bulan | 13.958.522.818,00 | DINAS PERTANIAN DAN PERIKANAN |
| | | | <i>Jumlah Orang yang Menerima Gaji dan Tunjangan ASN</i> | 35 Orang/bulan | | | 160 Orang/bulan | 0,00 | - Kab. Madiun, Semua Kecamatan, Semua Kel/Desa | DANA TRANSFER UMUM-DANA ALOKASI UMUM | Memperkuat Ketahanan Ekonomi Untuk Pertumbuhan Yang Berkualitas dan Berkeadilan | P.D.3 Pengoptimalan Akses Pelayanan Kesehatan, Pendidikan, Pemberdayaan Keluarga, Daya Saing Ketenagakerjaan Dalam Pengentasan Kemiskinan | - | 160 Orang/bulan | 0,00 | DINAS PERTANIAN DAN PERIKANAN |

| NO | KODE | URUSAN / BIDANG URUSAN / PROGRAM / KEGIATAN / SUB KEGIATAN | INDIKATOR PROGRAM / KEGIATAN / SUB KEGIATAN | TARGET AKHIR PERIODE RENSTRA OPD | REALISASI CAPAIAN RENJA OPD TAHUN 2022 | PRAKIRAAN CAPAIAN TARGET RENJA OPD TAHUN 2023 | CAPAIAN KINERJA DAN KERANGKA PENDANAAN | | | | | KELOMPOK SASARAN | PRAKIRAAN MAJU RENCANA TAHUN 2025 | | PERANGKAT DAERAH PENANGGUNG JAWAB | |
|----|-----------------|---|---|--|---|---|--|---------------------|---|---|-----------|---|--------------------------------------|---------------------|--------------------------------------|----------------------------------|
| | | | | | | | TARGET 2024 | PAGU INDIKATIF (Rp) | LOKASI | SUMBER DANA | PRIORITAS | | TARGET | PAGU INDIKATIF (Rp) | | |
| | | | | | | | | | | | NASIONAL | | | | | DAERAH |
| 1 | 2 | 3 | 4 | 5 | 6 | 7 | 8 | 9 | 10 | 11 | 12 | 13 | 14 | 15 | 16 | 17 |
| | 3.27.01.2.06 | Administrasi Umum Perangkat Daerah | <i>Persentase Dokumen Administrasi Umum Perangkat Daerah yang terpenuhi</i> | 100 Persen | | | 100 Persen | 401.978.240,00 | | | - | P.D.3 Peng optimalan Akses Pelayanan Kesehatan, Pendidikan, Pemberday aan Keluarga, Daya Saing Ketenagak erjaan Dalam Pen gentasan Kemiskinan | - | 100 Persen | 401.978.240,00 | DINAS PERTANIAN DAN PERIKANAN |
| | 3.27.01.2.06.01 | Penyediaan Komponen Instalasi Listrik/Penerangan Bangunan Kantor | | | | | | | | | | | | | | |
| | | | <i>Jumlah Paket Komponen Instalasi Listrik/Penerangan Bangunan Kantor yang Disediakan</i> | 1 Paket | | | 4 Paket | 5.000.000,00 | - Kab. Madiun, Semua Kecamatan, Semua Kel/Desa | DANA TRANSFER UMUM-DANA ALOKASI UMUM | - | P.D.3 Peng optimalan Akses Pelayanan Kesehatan, Pendidikan, Pemberday aan Keluarga, Daya Saing Ketenagak erjaan Dalam Pen gentasan Kemiskinan | - | 4 Paket | 5.000.000,00 | DINAS PERTANIAN DAN PERIKANAN |
| | 3.27.01.2.06.02 | Penyediaan Peralatan dan Perlengkapan Kantor | | | | | | | | | | | | | | |
| | | | <i>Jumlah Paket Peralatan dan Perlengkapan Kantor yang Disediakan</i> | 6 Paket | | | 2 Paket | 59.900.000,00 | - Kab. Madiun, Semua Kecamatan, Semua Kel/Desa | DANA TRANSFER UMUM-DANA BAGI HASIL | - | P.D.3 Peng optimalan Akses Pelayanan Kesehatan, Pendidikan, Pemberday aan Keluarga, Daya Saing Ketenagak erjaan Dalam Pen gentasan Kemiskinan | - | 2 Paket | 59.900.000,00 | DINAS PERTANIAN DAN PERIKANAN |
| | 3.27.01.2.06.03 | Penyediaan Peralatan Rumah Tangga | | | | | | | | | | | | | | |

| NO | KODE | URUSAN / BIDANG URUSAN / PROGRAM / KEGIATAN / SUB KEGIATAN | INDIKATOR PROGRAM / KEGIATAN / SUB KEGIATAN | TARGET AKHIR PERIODE RENSTRA OPD | REALISASI CAPAIAN RENJA OPD TAHUN 2022 | PRAKIRAAN CAPAIAN TARGET RENJA OPD TAHUN 2023 | CAPAIAN KINERJA DAN KERANGKA PENDANAAN | | | | | KELOMPOK SASARAN | PRAKIRAAN MAJU RENCANA TAHUN 2025 | | PERANGKAT DAERAH PENANGGUNG JAWAB | |
|----|-----------------|---|--|--|---|---|--|---------------------|---|---|-----------|---|--------------------------------------|---------------------|--------------------------------------|----------------------------------|
| | | | | | | | TARGET 2024 | PAGU INDIKATIF (Rp) | LOKASI | SUMBER DANA | PRIORITAS | | TARGET | PAGU INDIKATIF (Rp) | | |
| | | | | | | | | | | | NASIONAL | | | | | DAERAH |
| 1 | 2 | 3 | 4 | 5 | 6 | 7 | 8 | 9 | 10 | 11 | 12 | 13 | 14 | 15 | 16 | 17 |
| | | | <i>Jumlah Paket Peralatan Rumah Tangga yang Disediakan</i> | 1 Paket | | | 4 Paket | 20.778.240,00 | - Kab. Madiun, Semua Kecamatan, Semua Kel/Desa | LAIN-LAIN PENDAPATAN DAERAH YANG SAH | - | P.D.3 Peng optimalan Akses Pelayanan Kesehatan, Pendidikan, Pemberday aan Keluarga, Daya Saing Ketenagak erjaan Dalam Pen gentasan Kemiskinan | - | 4 Paket | 20.778.240,00 | DINAS PERTANIAN DAN PERIKANAN |
| | 3.27.01.2.06.04 | Penyediaan Bahan Logistik Kantor | | | | | | | | | | | | | | |
| | | | <i>Jumlah Paket Bahan Logistik Kantor yang Disediakan</i> | 5 Paket | | | 4 Paket | 135.535.600,00 | - Kab. Madiun, Semua Kecamatan, Semua Kel/Desa | DANA TRANSFER UMUM-DANA BAGI HASIL | - | P.D.3 Peng optimalan Akses Pelayanan Kesehatan, Pendidikan, Pemberday aan Keluarga, Daya Saing Ketenagak erjaan Dalam Pen gentasan Kemiskinan | - | 4 Paket | 135.535.600,00 | DINAS PERTANIAN DAN PERIKANAN |
| | 3.27.01.2.06.05 | Penyediaan Barang Cetak dan Penggandaan | | | | | | | | | | | | | | |
| | | | <i>Jumlah Paket Barang Cetak dan Penggandaan yang Disediakan</i> | 1 Paket | | | 4 Paket | 7.000.000,00 | - Kab. Madiun, Semua Kecamatan, Semua Kel/Desa | DANA TRANSFER UMUM-DANA BAGI HASIL | - | P.D.3 Peng optimalan Akses Pelayanan Kesehatan, Pendidikan, Pemberday aan Keluarga, Daya Saing Ketenagak erjaan Dalam Pen gentasan Kemiskinan | - | 4 Paket | 7.000.000,00 | DINAS PERTANIAN DAN PERIKANAN |
| | 3.27.01.2.06.06 | Penyediaan Bahan Bacaan dan Peraturan Perundang-undangan | | | | | | | | | | | | | | |

| NO | KODE | URUSAN / BIDANG URUSAN / PROGRAM / KEGIATAN / SUB KEGIATAN | INDIKATOR PROGRAM / KEGIATAN / SUB KEGIATAN | TARGET AKHIR PERIODE RENSTRA OPD | REALISASI CAPAIAN RENJA OPD TAHUN 2022 | PRAKIRAAN CAPAIAN TARGET RENJA OPD TAHUN 2023 | CAPAIAN KINERJA DAN KERANGKA PENDANAAN | | | | | | KELOMPOK SASARAN | PRAKIRAAN MAJU RENCANA TAHUN 2025 | | PERANGKAT DAERAH PENANGGUNG JAWAB |
|----|-----------------|---|---|--|---|---|--|---------------------|---|---|-----------|---|---------------------|--------------------------------------|---------------------|--------------------------------------|
| | | | | | | | TARGET 2024 | PAGU INDIKATIF (Rp) | LOKASI | SUMBER DANA | PRIORITAS | | | TARGET | PAGU INDIKATIF (Rp) | |
| | | | | | | | | | | | NASIONAL | DAERAH | | | | |
| 1 | 2 | 3 | 4 | 5 | 6 | 7 | 8 | 9 | 10 | 11 | 12 | 13 | 14 | 15 | 16 | 17 |
| | | | <i>Jumlah Dokumen Bahan Bacaan dan Peraturan Perundang-Undangan yang Disediakan</i> | 12 Dokumen | | | 12 Dokumen | 2.700.000,00 | - Kab. Madiun, Semua Kecamatan, Semua Kel/Desa | DANA TRANSFER UMUM-DANA BAGI HASIL | - | P.D.3 Peng optimalan Akses Pelayanan Kesehatan, Pendidikan, Pemberday aan Keluarga, Daya Saing Ketenagak erjaan Dalam Pen gentasan Kemiskinan | - | 12 Dokumen | 2.700.000,00 | DINAS PERTANIAN DAN PERIKANAN |
| | 3.27.01.2.06.09 | Penyelenggaraan Rapat Koordinasi dan Konsultasi SKPD | | | | | | | | | | | | | | |
| | | | <i>Jumlah Laporan Penyelenggaraan Rapat Koordinasi dan Konsultasi SKPD</i> | 100 Laporan | | | 4 Laporan | 170.000.000,00 | - Kab. Madiun, Semua Kecamatan, Semua Kel/Desa | DANA TRANSFER UMUM-DANA ALOKASI UMUM | - | P.D.3 Peng optimalan Akses Pelayanan Kesehatan, Pendidikan, Pemberday aan Keluarga, Daya Saing Ketenagak erjaan Dalam Pen gentasan Kemiskinan | - | 4 Laporan | 170.000.000,00 | DINAS PERTANIAN DAN PERIKANAN |
| | 3.27.01.2.06.10 | Penatausahaan Arsip Dinamis pada SKPD | | | | | | | | | | | | | | |
| | | | <i>Jumlah Dokumen Penatausahaan Arsip Dinamis pada SKPD</i> | 10 Dokumen | | | 66 Dokumen | 1.064.400,00 | - Kab. Madiun, Semua Kecamatan, Semua Kel/Desa | DANA TRANSFER UMUM-DANA BAGI HASIL | - | P.D.3 Peng optimalan Akses Pelayanan Kesehatan, Pendidikan, Pemberday aan Keluarga, Daya Saing Ketenagak erjaan Dalam Pen gentasan Kemiskinan | - | 66 Dokumen | 1.064.400,00 | DINAS PERTANIAN DAN PERIKANAN |

| NO | KODE | URUSAN / BIDANG URUSAN / PROGRAM / KEGIATAN / SUB KEGIATAN | INDIKATOR PROGRAM / KEGIATAN / SUB KEGIATAN | TARGET AKHIR PERIODE RENSTRA OPD | REALISASI CAPAIAN RENJA OPD TAHUN 2022 | PRAKIRAAN CAPAIAN TARGET RENJA OPD TAHUN 2023 | CAPAIAN KINERJA DAN KERANGKA PENDANAAN | | | | | KELOMPOK SASARAN | PRAKIRAAN MAJU RENCANA TAHUN 2025 | | PERANGKAT DAERAH PENANGGUNG JAWAB | |
|----|-----------------|--|---|----------------------------------|--|---|--|---------------------|--|------------------------------------|-----------|--|-----------------------------------|---------------------|-----------------------------------|-------------------------------|
| | | | | | | | TARGET 2024 | PAGU INDIKATIF (Rp) | LOKASI | SUMBER DANA | PRIORITAS | | TARGET | PAGU INDIKATIF (Rp) | | |
| | | | | | | | | | | | NASIONAL | | | | | DAERAH |
| 1 | 2 | 3 | 4 | 5 | 6 | 7 | 8 | 9 | 10 | 11 | 12 | 13 | 14 | 15 | 16 | 17 |
| | 3.27.01.2.08 | Penyediaan Jasa Penunjang Urusan Pemerintahan Daerah | <i>Persentase Dokumen Penunjang Urusan Pemerintahan Daerah yang terpenuhi</i> | 100 Persen | | | 100 Persen | 480.321.760,00 | | | - | P.D.3 Peng optimalan Akses Pelayanan Kesehatan, Pendidikan, Pemberdayaan Keluarga, Daya Saing Ketenagakerjaan Dalam Pengentasan Kemiskinan | - | 100 Persen | 480.321.760,00 | DINAS PERTANIAN DAN PERIKANAN |
| | 3.27.01.2.08.01 | Penyediaan Jasa Surat Menyurat | | | | | | | | | | | | | | |
| | | | <i>Jumlah Laporan Penyediaan Jasa Surat Menyurat</i> | 8 Laporan | | | 4 Laporan | 5.000.000,00 | - Kab. Madiun, Semua Kecamatan, Semua Kel/Desa | DANA TRANSFER UMUM-DANA BAGI HASIL | - | P.D.3 Peng optimalan Akses Pelayanan Kesehatan, Pendidikan, Pemberdayaan Keluarga, Daya Saing Ketenagakerjaan Dalam Pengentasan Kemiskinan | - | 4 Laporan | 5.000.000,00 | DINAS PERTANIAN DAN PERIKANAN |
| | 3.27.01.2.08.02 | Penyediaan Jasa Komunikasi, Sumber Daya Air dan Listrik | | | | | | | | | | | | | | |
| | | | <i>Jumlah Laporan Penyediaan Jasa Komunikasi, Sumber Daya Air dan Listrik yang Disediakan</i> | 12 Laporan | | | 12 Laporan | 125.900.000,00 | - Kab. Madiun, Semua Kecamatan, Semua Kel/Desa | DANA TRANSFER UMUM-DANA BAGI HASIL | - | P.D.3 Peng optimalan Akses Pelayanan Kesehatan, Pendidikan, Pemberdayaan Keluarga, Daya Saing Ketenagakerjaan Dalam Pengentasan Kemiskinan | - | 12 Laporan | 125.900.000,00 | DINAS PERTANIAN DAN PERIKANAN |
| | 3.27.01.2.08.04 | Penyediaan Jasa Pelayanan Umum Kantor | | | | | | | | | | | | | | |

| NO | KODE | URUSAN / BIDANG URUSAN / PROGRAM / KEGIATAN / SUB KEGIATAN | INDIKATOR PROGRAM / KEGIATAN / SUB KEGIATAN | TARGET AKHIR PERIODE RENSTRA OPD | REALISASI CAPAIAN RENJA OPD TAHUN 2022 | PRAKIRAAN CAPAIAN TARGET RENJA OPD TAHUN 2023 | CAPAIAN KINERJA DAN KERANGKA PENDANAAN | | | | | KELOMPOK SASARAN | PRAKIRAAN MAJU RENCANA TAHUN 2025 | | PERANGKAT DAERAH PENANGGUNG JAWAB | |
|----|-----------------|---|---|----------------------------------|--|---|--|---------------------|--|--------------------------------------|-----------|--|-----------------------------------|---------------------|-----------------------------------|-------------------------------|
| | | | | | | | TARGET 2024 | PAGU INDIKATIF (Rp) | LOKASI | SUMBER DANA | PRIORITAS | | TARGET | PAGU INDIKATIF (Rp) | | |
| | | | | | | | | | | | NASIONAL | | | | | DAERAH |
| 1 | 2 | 3 | 4 | 5 | 6 | 7 | 8 | 9 | 10 | 11 | 12 | 13 | 14 | 15 | 16 | 17 |
| | | | <i>Jumlah Laporan Penyediaan Jasa Pelayanan Umum Kantor yang Disediakan</i> | 12 Laporan | | | 12 Laporan | 349.421.760,00 | - Kab. Madiun, Semua Kecamatan, Semua Kel/Desa | LAIN-LAIN PENDAPATAN DAERAH YANG SAH | - | P.D.3 Peng optimalan Akses Pelayanan Kesehatan, Pendidikan, Pemberdayaan Keluarga, Daya Saing Ketenagakerjaan Dalam Pengentasan Kemiskinan | - | 12 Laporan | 349.421.760,00 | DINAS PERTANIAN DAN PERIKANAN |
| | 3.27.01.2.09 | Pemeliharaan Barang Milik Daerah Penunjang Urusan Pemerintahan Daerah | <i>Persentase Dokumen Aset Daerah yang terpelihara</i> | 100 Persen | | | 100 Persen | 178.700.000,00 | | | - | P.D.3 Peng optimalan Akses Pelayanan Kesehatan, Pendidikan, Pemberdayaan Keluarga, Daya Saing Ketenagakerjaan Dalam Pengentasan Kemiskinan | - | 100 Persen | 178.700.000,00 | DINAS PERTANIAN DAN PERIKANAN |
| | 3.27.01.2.09.01 | Penyediaan Jasa Pemeliharaan, Biaya Pemeliharaan, dan Pajak Kendaraan Perorangan Dinas atau Kendaraan Dinas Jabatan | | | | | | | | | | | | | | |
| | | | <i>Jumlah Kendaraan Perorangan Dinas atau Kendaraan Dinas Jabatan yang Dipelihara dan dibayarkan Pajaknya</i> | 18 Unit | | | 8 Unit | 135.000.000,00 | - Kab. Madiun, Semua Kecamatan, Semua Kel/Desa | DANA TRANSFER UMUM-DANA BAGI HASIL | - | P.D.3 Peng optimalan Akses Pelayanan Kesehatan, Pendidikan, Pemberdayaan Keluarga, Daya Saing Ketenagakerjaan Dalam Pengentasan Kemiskinan | - | 8 Unit | 135.000.000,00 | DINAS PERTANIAN DAN PERIKANAN |
| | 3.27.01.2.09.06 | Pemeliharaan Peralatan dan Mesin Lainnya | | | | | | | | | | | | | | |

| NO | KODE | URUSAN / BIDANG URUSAN / PROGRAM / KEGIATAN / SUB KEGIATAN | INDIKATOR PROGRAM / KEGIATAN / SUB KEGIATAN | TARGET AKHIR PERIODE RENSTRA OPD | REALISASI CAPAIAN RENJA OPD TAHUN 2022 | PRAKIRAAN CAPAIAN TARGET RENJA OPD TAHUN 2023 | CAPAIAN KINERJA DAN KERANGKA PENDANAAN | | | | | | KELOMPOK SASARAN | PRAKIRAAN MAJU RENCANA TAHUN 2025 | | PERANGKAT DAERAH PENANGGUNG JAWAB |
|----|-----------------|--|---|----------------------------------|--|---|--|---------------------|--|--------------------------------------|-----------|--|------------------|-----------------------------------|---------------------|-----------------------------------|
| | | | | | | | TARGET 2024 | PAGU INDIKATIF (Rp) | LOKASI | SUMBER DANA | PRIORITAS | | | TARGET | PAGU INDIKATIF (Rp) | |
| | | | | | | | | | | | NASIONAL | DAERAH | | | | |
| 1 | 2 | 3 | 4 | 5 | 6 | 7 | 8 | 9 | 10 | 11 | 12 | 13 | 14 | 15 | 16 | 17 |
| | | | <i>Jumlah Peralatan dan Mesin Lainnya yang Dipelihara</i> | 10 Unit | | | 45 Unit | 25.000.000,00 | - Kab. Madiun, Semua Kecamatan, Semua Kel/Desa | LAIN-LAIN PENDAPATAN DAERAH YANG SAH | - | P.D.3 Peng optimalan Akses Pelayanan Kesehatan, Pendidikan, Pemberdayaan Keluarga, Daya Saing Ketenagakerjaan Dalam Pengentasan Kemiskinan | - | 45 Unit | 25.000.000,00 | DINAS PERTANIAN DAN PERIKANAN |
| | 3.27.01.2.09.09 | Pemeliharaan/Rehabilitasi Gedung Kantor dan Bangunan Lainnya | | | | | | | | | | | | | | |
| | | | <i>Jumlah Gedung Kantor dan Bangunan Lainnya yang Dipelihara/Direhabilitasi</i> | 1 Unit | | | 1 Unit | 8.700.000,00 | - Kab. Madiun, Semua Kecamatan, Semua Kel/Desa | DANA TRANSFER UMUM-DANA BAGI HASIL | - | P.D.3 Peng optimalan Akses Pelayanan Kesehatan, Pendidikan, Pemberdayaan Keluarga, Daya Saing Ketenagakerjaan Dalam Pengentasan Kemiskinan | - | 1 Unit | 8.700.000,00 | DINAS PERTANIAN DAN PERIKANAN |
| | 3.27.01.2.09.11 | Pemeliharaan/Rehabilitasi Sarana dan Prasarana Pendukung Gedung Kantor atau Bangunan Lainnya | | | | | | | | | | | | | | |
| | | | <i>Jumlah Sarana dan Prasarana Pendukung Gedung Kantor atau Bangunan Lainnya yang Dipelihara/Direhabilitasi</i> | 1 Unit | | | 3 Unit | 10.000.000,00 | - Kab. Madiun, Semua Kecamatan, Semua Kel/Desa | DANA TRANSFER UMUM-DANA BAGI HASIL | - | P.D.3 Peng optimalan Akses Pelayanan Kesehatan, Pendidikan, Pemberdayaan Keluarga, Daya Saing Ketenagakerjaan Dalam Pengentasan Kemiskinan | - | 3 Unit | 10.000.000,00 | DINAS PERTANIAN DAN PERIKANAN |
| 2. | 3.27.02 | PROGRAM PENYEDIAAN DAN PENGEMBANGAN SARANA PERTANIAN | <i>Persentase kelompok tani yang mendapatkan sarana pertanian</i> | 2,67 persen | | | 1,94 Persen | 2.327.288.723,00 | | | | | | 1,94 Persen | 2.396.153.159,00 | |

| NO | KODE | URUSAN / BIDANG URUSAN / PROGRAM / KEGIATAN / SUB KEGIATAN | INDIKATOR PROGRAM / KEGIATAN / SUB KEGIATAN | TARGET AKHIR PERIODE RENSTRA OPD | REALISASI CAPAIAN RENJA OPD TAHUN 2022 | PRAKIRAAN CAPAIAN TARGET RENJA OPD TAHUN 2023 | CAPAIAN KINERJA DAN KERANGKA PENDANAAN | | | | | KELOMPOK SASARAN | PRAKIRAAN MAJU RENCANA TAHUN 2025 | | PERANGKAT DAERAH PENANGGUNG JAWAB | |
|----|-----------------|---|---|----------------------------------|--|---|--|---------------------|--|--|-----------|--|-----------------------------------|---------------------|-----------------------------------|-------------------------------|
| | | | | | | | TARGET 2024 | PAGU INDIKATIF (Rp) | LOKASI | SUMBER DANA | PRIORITAS | | TARGET | PAGU INDIKATIF (Rp) | | |
| | | | | | | | | | | | NASIONAL | | | | | DAERAH |
| 1 | 2 | 3 | 4 | 5 | 6 | 7 | 8 | 9 | 10 | 11 | 12 | 13 | 14 | 15 | 16 | 17 |
| | 3.27.02.2.01 | Pengawasan Penggunaan Sarana Pertanian | <i>Jumlah kelompok tani yang mendapatkan sarana pertanian</i> | | | | 18 kelompok | 2.327.288.723,00 | | | - | P.D.3 Peng optimalan Akses Pelayanan Kesehatan, Pendidikan, Pemberdayaan Keluarga, Daya Saing Ketenagakerjaan Dalam Pengentasan Kemiskinan | - | 18 kelompok | 2.396.153.159,00 | DINAS PERTANIAN DAN PERIKANAN |
| | 3.27.02.2.01.01 | Pengawasan Penggunaan Sarana Pendukung Pertanian Sesuai dengan Komoditas, Teknologi dan Spesifik Lokasi | | | | | | | | | | | | | | |
| | | | <i>Jumlah Pengawasan Penggunaan Sarana Pendukung Pertanian Sesuai dengan Komoditas, Teknologi dan Spesifik Lokasi</i> | 3 Laporan | | | 3 Laporan | 1.377.288.723,00 | - Kab. Madiun, Semua Kecamatan, Semua Kel/Desa | DANA TRANSFER KHUSUS-DANA ALOKASI KHUSUS NON FISIK, DANA TRANSFER UMUM-DANA BAGI HASIL, DBH CUKAI HASIL TEMBAKAU (CHT) | - | P.D.3 Peng optimalan Akses Pelayanan Kesehatan, Pendidikan, Pemberdayaan Keluarga, Daya Saing Ketenagakerjaan Dalam Pengentasan Kemiskinan | - | 3 Laporan | 1.446.153.159,00 | DINAS PERTANIAN DAN PERIKANAN |
| | 3.27.02.2.01.02 | Pendampingan Penggunaan Sarana Pendukung Pertanian | | | | | | | | | | | | | | |
| | | | <i>Jumlah Pendampingan Penggunaan Sarana Pendukung Pertanian</i> | 2 Laporan | | | 2 Laporan | 950.000.000,00 | - Kab. Madiun, Semua Kecamatan, Semua Kel/Desa | DBH CUKAI HASIL TEMBAKAU (CHT), PENDAPATAN BAGI HASIL PAJAK ROKOK-PENEGAKAN DISIPLIN | - | P.D.3 Peng optimalan Akses Pelayanan Kesehatan, Pendidikan, Pemberdayaan Keluarga, Daya Saing Ketenagakerjaan Dalam Pengentasan Kemiskinan | - | 2 Laporan | 950.000.000,00 | DINAS PERTANIAN DAN PERIKANAN |
| 3. | 3.27.03 | PROGRAM PENYEDIAAN DAN PENGEMBANGAN PRASARANA PERTANIAN | <i>Persentase peningkatan jumlah prasarana pertanian dalam kondisi baik</i> | 4 persen | | | 4 Persen | 2.403.805.000,00 | | | | | | 4 Persen | 4.393.805.000,00 | |

| NO | KODE | URUSAN / BIDANG URUSAN / PROGRAM / KEGIATAN / SUB KEGIATAN | INDIKATOR PROGRAM / KEGIATAN / SUB KEGIATAN | TARGET AKHIR PERIODE RENSTRA OPD | REALISASI CAPAIAN RENJA OPD TAHUN 2022 | PRAKIRAAN CAPAIAN TARGET RENJA OPD TAHUN 2023 | CAPAIAN KINERJA DAN KERANGKA PENDANAAN | | | | | KELOMPOK SASARAN | PRAKIRAAN MAJU RENCANA TAHUN 2025 | | PERANGKAT DAERAH PENANGGUNG JAWAB | |
|----|-----------------|---|---|--|---|---|---|---------------------|--|--------------------------------|-----------|--|--------------------------------------|---|--------------------------------------|-------------------------------|
| | | | | | | | TARGET 2024 | PAGU INDIKATIF (Rp) | LOKASI | SUMBER DANA | PRIORITAS | | TARGET | PAGU INDIKATIF (Rp) | | |
| | | | | | | | | | | | NASIONAL | | | | | DAERAH |
| 1 | 2 | 3 | 4 | 5 | 6 | 7 | 8 | 9 | 10 | 11 | 12 | 13 | 14 | 15 | 16 | 17 |
| | 3.27.03.2.01 | Pengembangan Prasarana Pertanian | Jumlah prasarana pertanian yg diperbantukan : alat mesin pertanian Jumlah prasarana pertanian yg diperbantukan : pestisida Jumlah prasarana pertanian yg diperbantukan : bibit Jumlah prasarana pertanian yg diperbantukan : pupuk Jumlah prasarana pertanian yg diperbantukan : sarana infrastruktur | | | | 5 unit 200 liter 802000 batang 25500 kg 3 unit | 1.650.000.000,00 | | | - | P.D.3 Peng optimalan Akses Pelayanan Kesehatan, Pendidikan, Pemberdayaan Keluarga, Daya Saing Ketenagakerjaan Dalam Pengentasan Kemiskinan | - | 5 unit 200 liter 802000 batang 25500 kg 3 unit | 1.900.000.000,00 | DINAS PERTANIAN DAN PERIKANAN |
| | 3.27.03.2.01.02 | Penyusunan Peta Lahan Pertanian Pangan Berkelanjutan/LP2B | | | | | | | | | | | | | | |
| | | | Peta Lahan Pertanian Pangan Berkelanjutan/LP2B | 103 Dokumen | | | 103 Dokumen | 0,00 | - Kab. Madiun, Semua Kecamatan, Semua Kel/Desa | - | - | P.D.3 Peng optimalan Akses Pelayanan Kesehatan, Pendidikan, Pemberdayaan Keluarga, Daya Saing Ketenagakerjaan Dalam Pengentasan Kemiskinan | - | 103 Dokumen | 150.000.000,00 | DINAS PERTANIAN DAN PERIKANAN |
| | 3.27.03.2.01.03 | Koordinasi dan Sinkronisasi Prasarana Pendukung Pertanian Lainnya | | | | | | | | | | | | | | |
| | | | Jumlah Koordinasi dan Sinkronisasi Prasarana Pendukung Pertanian Lainnya | 9 Laporan | | | 7 Laporan | 1.650.000.000,00 | - Kab. Madiun, Semua Kecamatan, Semua Kel/Desa | DBH CUKAI HASIL TEMBAKAU (CHT) | - | P.D.3 Peng optimalan Akses Pelayanan Kesehatan, Pendidikan, Pemberdayaan Keluarga, Daya Saing Ketenagakerjaan Dalam Pengentasan Kemiskinan | - | 7 Laporan | 1.750.000.000,00 | DINAS PERTANIAN DAN PERIKANAN |

| NO | KODE | URUSAN / BIDANG URUSAN / PROGRAM / KEGIATAN / SUB KEGIATAN | INDIKATOR PROGRAM / KEGIATAN / SUB KEGIATAN | TARGET AKHIR PERIODE RENSTRA OPD | REALISASI CAPAIAN RENJA OPD TAHUN 2022 | PRAKIRAAN CAPAIAN TARGET RENJA OPD TAHUN 2023 | CAPAIAN KINERJA DAN KERANGKA PENDANAAN | | | | | | KELOMPOK SASARAN | PRAKIRAAN MAJU RENCANA TAHUN 2025 | | PERANGKAT DAERAH PENANGGUNG JAWAB |
|----|-----------------|--|--|--|---|---|--|---------------------|--|-------------|---|---|---------------------|--------------------------------------|---------------------|--------------------------------------|
| | | | | | | | TARGET 2024 | PAGU INDIKATIF (Rp) | LOKASI | SUMBER DANA | PRIORITAS | | | TARGET | PAGU INDIKATIF (Rp) | |
| | | | | | | | | | | | NASIONAL | DAERAH | | | | |
| 1 | 2 | 3 | 4 | 5 | 6 | 7 | 8 | 9 | 10 | 11 | 12 | 13 | 14 | 15 | 16 | 17 |
| | 3.27.03.2.02 | Pembangunan Prasarana Pertanian | Jumlah prasarana pertanian dalam kondisi baik | 10 unit | | | 22 unit | 753.805.000,00 | | | Memperkuat Ketahanan Ekonomi Untuk Pertumbuhan Yang Berkualitas dan Berkeadilan | PP1 - Pemulihan Ekonomi Kerakyatan melalui Peningkatan Nilai Tambah Sektor Sekunder dan Pariwisata; P.D.3 Pengoptimalan Akses Pelayanan Kesehatan, Pendidikan, Pemberdayaan Keluarga, Daya Saing Ketenagakerjaan Dalam Peningkatan Kemiskinan | - | 22 unit | 2.493.805.000,00 | DINAS PERTANIAN DAN PERIKANAN |
| | 3.27.03.2.02.01 | Pembangunan, Rehabilitasi dan Pemeliharaan Jaringan Irigasi Usaha Tani | | | | | | | | | | | | | | |
| | | | Jumlah Jaringan Irigasi Usaha Tani yang Dibangun, Direhabilitasi, dan Dipelihara | 12 Unit | | | 10 Unit | 0,00 | - Kab. Madiun, Semua Kecamatan, Semua Kel/Desa | - | Memperkuat Ketahanan Ekonomi Untuk Pertumbuhan Yang Berkualitas dan Berkeadilan | PP1 - Pemulihan Ekonomi Kerakyatan melalui Peningkatan Nilai Tambah Sektor Sekunder dan Pariwisata; P.D.3 Pengoptimalan Akses Pelayanan Kesehatan, Pendidikan, Pemberdayaan Keluarga, Daya Saing Ketenagakerjaan Dalam Peningkatan Kemiskinan | - | 10 Unit | 750.000.000,00 | DINAS PERTANIAN DAN PERIKANAN |
| | 3.27.03.2.02.02 | Pembangunan, Rehabilitasi dan Pemeliharaan Embung Pertanian | | | | | | | | | | | | | | |

| NO | KODE | URUSAN / BIDANG URUSAN / PROGRAM / KEGIATAN / SUB KEGIATAN | INDIKATOR PROGRAM / KEGIATAN / SUB KEGIATAN | TARGET AKHIR PERIODE RENSTRA OPD | REALISASI CAPAIAN RENJA OPD TAHUN 2022 | PRAKIRAAN CAPAIAN TARGET RENJA OPD TAHUN 2023 | CAPAIAN KINERJA DAN KERANGKA PENDANAAN | | | | | | KELOMPOK SASARAN | PRAKIRAAN MAJU RENCANA TAHUN 2025 | | PERANGKAT DAERAH PENANGGUNG JAWAB |
|----|-----------------|---|---|----------------------------------|--|---|--|---------------------|--|-------------|-----------|---|------------------|-----------------------------------|---------------------|-----------------------------------|
| | | | | | | | TARGET 2024 | PAGU INDIKATIF (Rp) | LOKASI | SUMBER DANA | PRIORITAS | | | TARGET | PAGU INDIKATIF (Rp) | |
| | | | | | | | | | | | NASIONAL | DAERAH | | | | |
| 1 | 2 | 3 | 4 | 5 | 6 | 7 | 8 | 9 | 10 | 11 | 12 | 13 | 14 | 15 | 16 | 17 |
| | | | <i>Jumlah Embung Pertanian yang Dibangun, Direhabilitasi dan Dipelihara</i> | 1 Unit | | | 1 Unit | 0,00 | - Kab. Madiun, Semua Kecamatan, Semua Kel/Desa | - | - | PP1 - Pemulihan Ekonomi Kerakyatan melalui Peningkatan Nilai Tambah Sektor Sekunder dan Pariwisata; P.D.3 Pengoptimalan Akses Pelayanan Kesehatan, Pendidikan, Pemberdayaan Keluarga, Daya Saing Ketenagakerjaan Dalam Peningkatan Kemiskinan | - | 1 Unit | 120.000.000,00 | DINAS PERTANIAN DAN PERIKANAN |
| | 3.27.03.2.02.03 | Pembangunan, Rehabilitasi dan Pemeliharaan Jalan Usaha Tani | | | | | | | | | | | | | | |
| | | | <i>Jalan Usaha Tani yang Dibangun, Direhabilitasi dan Dipelihara</i> | 12 Unit | | | 10 Unit | 0,00 | - Kab. Madiun, Semua Kecamatan, Semua Kel/Desa | - | - | PP1 - Pemulihan Ekonomi Kerakyatan melalui Peningkatan Nilai Tambah Sektor Sekunder dan Pariwisata; P.D.3 Pengoptimalan Akses Pelayanan Kesehatan, Pendidikan, Pemberdayaan Keluarga, Daya Saing Ketenagakerjaan Dalam Peningkatan Kemiskinan | - | 10 Unit | 750.000.000,00 | DINAS PERTANIAN DAN PERIKANAN |
| | 3.27.03.2.02.04 | Pembangunan, Rehabilitasi dan Pemeliharaan DAM Parit | | | | | | | | | | | | | | |

| NO | KODE | URUSAN / BIDANG URUSAN / PROGRAM / KEGIATAN / SUB KEGIATAN | INDIKATOR PROGRAM / KEGIATAN / SUB KEGIATAN | TARGET AKHIR PERIODE RENSTRA OPD | REALISASI CAPAIAN RENJA OPD TAHUN 2022 | PRAKIRAAN CAPAIAN TARGET RENJA OPD TAHUN 2023 | CAPAIAN KINERJA DAN KERANGKA PENDANAAN | | | | | | KELOMPOK SASARAN | PRAKIRAAN MAJU RENCANA TAHUN 2025 | | PERANGKAT DAERAH PENANGGUNG JAWAB |
|----|-----------------|--|--|----------------------------------|--|---|--|---------------------|--|--|-----------|---|------------------|-----------------------------------|---------------------|-----------------------------------|
| | | | | | | | TARGET 2024 | PAGU INDIKATIF (Rp) | LOKASI | SUMBER DANA | PRIORITAS | | | TARGET | PAGU INDIKATIF (Rp) | |
| | | | | | | | | | | | NASIONAL | DAERAH | | | | |
| 1 | 2 | 3 | 4 | 5 | 6 | 7 | 8 | 9 | 10 | 11 | 12 | 13 | 14 | 15 | 16 | 17 |
| | | | <i>Jumlah DAM Parit yang Dibangun, Direhabilitasi dan Dipelihara</i> | 1 Unit | | | 1 Unit | 0,00 | - Kab. Madiun, Semua Kecamatan, Semua Kel/Desa | - | - | PP1 - Pemulihan Ekonomi Kerakyatan melalui Peningkatan Nilai Tambah Sektor Sekunder dan Pariwisata; P.D.3 Pengoptimalan Akses Pelayanan Kesehatan, Pendidikan, Pemberdayaan Keluarga, Daya Saing Ketenagakerjaan Dalam Peningkatan Kemiskinan | - | 1 Unit | 120.000.000,00 | DINAS PERTANIAN DAN PERIKANAN |
| | 3.27.03.2.02.08 | Pembangunan, Rehabilitasi dan Pemeliharaan Balai Penyuluh di Kecamatan serta Sarana Pendukungnya | | | | | | | | | | | | | | |
| | | | <i>Jumlah Balai Penyuluh di Kecamatan serta Sarana Pendukungnya yang Dibangun, Direhabilitasi dan Dipelihara</i> | 3 Unit | | | 2 Unit | 350.000.000,00 | - Kab. Madiun, Semua Kecamatan, Semua Kel/Desa | PENDAPATAN BAGI HASIL PAJAK ROKOK-PENEGAKAN DISIPLIN | - | P.D.3 Pengoptimalan Akses Pelayanan Kesehatan, Pendidikan, Pemberdayaan Keluarga, Daya Saing Ketenagakerjaan Dalam Peningkatan Kemiskinan | - | 2 Unit | 350.000.000,00 | DINAS PERTANIAN DAN PERIKANAN |
| | 3.27.03.2.02.09 | Pembangunan, Rehabilitasi dan Pemeliharaan Prasarana Pertanian Lainnya | | | | | | | | | | | | | | |
| | | | <i>Jumlah Prasarana Pertanian Lainnya yang Dibangun, Direhabilitasi dan Dipelihara</i> | 4 Unit | | | 1 Unit | 403.805.000,00 | - Kab. Madiun, Semua Kecamatan, Semua Kel/Desa | DANA TRANSFER UMUM-DANA BAGI HASIL | - | P.D.3 Pengoptimalan Akses Pelayanan Kesehatan, Pendidikan, Pemberdayaan Keluarga, Daya Saing Ketenagakerjaan Dalam Peningkatan Kemiskinan | - | 1 Unit | 403.805.000,00 | DINAS PERTANIAN DAN PERIKANAN |

| NO | KODE | URUSAN / BIDANG URUSAN / PROGRAM / KEGIATAN / SUB KEGIATAN | INDIKATOR PROGRAM / KEGIATAN / SUB KEGIATAN | TARGET AKHIR PERIODE RENSTRA OPD | REALISASI CAPAIAN RENJA OPD TAHUN 2022 | PRAKIRAAN CAPAIAN TARGET RENJA OPD TAHUN 2023 | CAPAIAN KINERJA DAN KERANGKA PENDANAAN | | | | | KELOMPOK SASARAN | PRAKIRAAN MAJU RENCANA TAHUN 2025 | | PERANGKAT DAERAH PENANGGUNG JAWAB | |
|----|-----------------|---|---|----------------------------------|--|---|--|---------------------|--|--|-----------|--|-----------------------------------|---------------------|-----------------------------------|-------------------------------|
| | | | | | | | TARGET 2024 | PAGU INDIKATIF (Rp) | LOKASI | SUMBER DANA | PRIORITAS | | TARGET | PAGU INDIKATIF (Rp) | | |
| | | | | | | | | | | | NASIONAL | | | | | DAERAH |
| 1 | 2 | 3 | 4 | 5 | 6 | 7 | 8 | 9 | 10 | 11 | 12 | 13 | 14 | 15 | 16 | 17 |
| 4. | 3.27.05 | PROGRAM PENGENDALIAN DAN PENANGGULANGAN BENCANA PERTANIAN | Persentase lahan pertanian yang bebas dari bencana pertanian | 98,39 persen | | | 98,33 Persen | 175.000.000,00 | | | | | | 98,33 Persen | 200.000.000,00 | |
| | 3.27.05.2.01 | Pengendalian dan Penanggulangan Bencana Pertanian Kabupaten/Kota | Persentase sarana pengendalian OPT yang terpenuhi | | | | 0,06 Persen | 175.000.000,00 | | | - | P.D.3 Peng optimalan Akses Pelayanan Kesehatan, Pendidikan, Pemberdayaan Keluarga, Daya Saing Ketenagakerjaan Dalam Pengentasan Kemiskinan | - | 0,06 Persen | 200.000.000,00 | DINAS PERTANIAN DAN PERIKANAN |
| | 3.27.05.2.01.01 | Pengendalian Organisme Pengganggu Tumbuhan (OPT) Tanaman Pangan, Hortikultura, dan Perkebunan | | | | | | | | | | | | | | |
| | | | Jumlah Luas Serangan Organisme Pengganggu Tumbuhan (OPT) Tanaman Pangan, Hortikultura, dan Perkebunan yang Dikendalikan | 96 Ha | | | 48 Ha | 175.000.000,00 | - Kab. Madiun, Semua Kecamatan, Semua Kel/Desa | PENDAPATAN BAGI HASIL PAJAK ROKOK-PENEGAKAN DISIPLIN | - | P.D.3 Peng optimalan Akses Pelayanan Kesehatan, Pendidikan, Pemberdayaan Keluarga, Daya Saing Ketenagakerjaan Dalam Pengentasan Kemiskinan | - | 48 Ha | 200.000.000,00 | DINAS PERTANIAN DAN PERIKANAN |
| 5. | 3.27.07 | PROGRAM PENYULUHAN PERTANIAN | Persentase peningkatan kelas kelompok tani | 11 persen | | | 9 Persen | 1.602.500.000,00 | | | | | | 9 Persen | 1.637.500.000,00 | |
| | 3.27.07.2.01 | Pelaksanaan Penyuluhan Pertanian | Jumlah peningkatan kelas kelompok tani | | | | 231 kelompok | 1.602.500.000,00 | | | - | P.D.3 Peng optimalan Akses Pelayanan Kesehatan, Pendidikan, Pemberdayaan Keluarga, Daya Saing Ketenagakerjaan Dalam Pengentasan Kemiskinan | - | 231 kelompok | 1.637.500.000,00 | DINAS PERTANIAN DAN PERIKANAN |
| | 3.27.07.2.01.01 | Peningkatan Kapasitas Kelembagaan Penyuluhan Pertanian di Kecamatan dan Desa | | | | | | | | | | | | | | |

| NO | KODE | URUSAN / BIDANG URUSAN / PROGRAM / KEGIATAN / SUB KEGIATAN | INDIKATOR PROGRAM / KEGIATAN / SUB KEGIATAN | TARGET AKHIR PERIODE RENSTRA OPD | REALISASI CAPAIAN RENJA OPD TAHUN 2022 | PRAKIRAAN CAPAIAN TARGET RENJA OPD TAHUN 2023 | CAPAIAN KINERJA DAN KERANGKA PENDANAAN | | | | | | KELOMPOK SASARAN | PRAKIRAAN MAJU RENCANA TAHUN 2025 | | PERANGKAT DAERAH PENANGGUNG JAWAB |
|----|-----------------|--|--|----------------------------------|--|---|--|---------------------|--|--|-----------|--|------------------|-----------------------------------|---------------------|-----------------------------------|
| | | | | | | | TARGET 2024 | PAGU INDIKATIF (Rp) | LOKASI | SUMBER DANA | PRIORITAS | | | TARGET | PAGU INDIKATIF (Rp) | |
| | | | | | | | | | | | NASIONAL | DAERAH | | | | |
| 1 | 2 | 3 | 4 | 5 | 6 | 7 | 8 | 9 | 10 | 11 | 12 | 13 | 14 | 15 | 16 | 17 |
| | | | <i>Jumlah Kelembagaan Penyuluhan Pertanian di Kecamatan dan Desa yang Ditingkatkan Kapasitasnya</i> | 15 Unit | | | 15 Unit | 250.000.000,00 | - Kab. Madiun, Semua Kecamatan, Semua Kel/Desa | PENDAPATAN BAGI HASIL PAJAK ROKOK-PENEGAKAN DISIPLIN | - | P.D.3 Peng optimalan Akses Pelayanan Kesehatan, Pendidikan, Pemberdayaan Keluarga, Daya Saing Ketenagakerjaan Dalam Pengentasan Kemiskinan | - | 15 Unit | 275.000.000,00 | DINAS PERTANIAN DAN PERIKANAN |
| | 3.27.07.2.01.02 | Pengembangan Kapasitas Kelembagaan Petani di Kecamatan dan Desa | | | | | | | | | | | | | | |
| | | | <i>Jumlah Kelembagaan Petani di Kecamatan dan Desa yang Ditingkatkan Kapasitasnya</i> | 16 Unit | | | 12 Unit | 1.180.000.000,00 | - Kab. Madiun, Semua Kecamatan, Semua Kel/Desa | DANA TRANSFER UMUM-DANA BAGI HASIL, DBH CUKAI HASIL TEMBAKAU (CHT) | - | P.D.3 Peng optimalan Akses Pelayanan Kesehatan, Pendidikan, Pemberdayaan Keluarga, Daya Saing Ketenagakerjaan Dalam Pengentasan Kemiskinan | - | 12 Unit | 1.190.000.000,00 | DINAS PERTANIAN DAN PERIKANAN |
| | 3.27.07.2.01.03 | Penyediaan dan Pemanfaatan Sarana dan Prasarana Penyuluhan Pertanian | | | | | | | | | | | | | | |
| | | | <i>Jumlah Sarana dan Prasarana Penyuluhan Pertanian</i> | | | | 15 Unit | 172.500.000,00 | - Kab. Madiun, Semua Kecamatan, Semua Kel/Desa | DANA TRANSFER KHUSUS-DANA ALOKASI KHUSUS NON FISIK | - | P.D.3 Peng optimalan Akses Pelayanan Kesehatan, Pendidikan, Pemberdayaan Keluarga, Daya Saing Ketenagakerjaan Dalam Pengentasan Kemiskinan | - | 15 Unit | 172.500.000,00 | DINAS PERTANIAN DAN PERIKANAN |
| | X | - | | | | | | 0,00 | | | | | | | 0,00 | |
| | X.XX | - | | | | | | 0,00 | | | | | | | 0,00 | |
| 1. | X.XX.01 | PROGRAM PENUNJANG URUSAN PEMERINTAHAN DAERAH KABUPATEN/KOTA | <i>Nilai Sakip Perangkat Daerah Kepuasan ASN terhadap pelayanan sekretariat PD Nilai Pengawasan Kearsipan Internal</i> | 87 skor | | | 80 nilai 85 nilai 51 nilai | 0,00 | | | | | | 80 nilai 85 nilai 51 nilai | 0,00 | |

| NO | KODE | URUSAN / BIDANG URUSAN / PROGRAM / KEGIATAN / SUB KEGIATAN | INDIKATOR PROGRAM / KEGIATAN / SUB KEGIATAN | TARGET AKHIR PERIODE RENSTRA OPD | REALISASI CAPAIAN RENJA OPD TAHUN 2022 | PRAKIRAAN CAPAIAN TARGET RENJA OPD TAHUN 2023 | CAPAIAN KINERJA DAN KERANGKA PENDANAAN | | | | | | KELOMPOK SASARAN | PRAKIRAAN MAJU RENCANA TAHUN 2025 | | PERANGKAT DAERAH PENANGGUNG JAWAB | |
|----|-----------------|---|---|--|---|---|--|---------------------|---|-------------|-----------|--|---------------------|--------------------------------------|---------------------|--------------------------------------|--|
| | | | | | | | TARGET 2024 | PAGU INDIKATIF (Rp) | LOKASI | SUMBER DANA | PRIORITAS | | | TARGET | PAGU INDIKATIF (Rp) | | |
| | | | | | | | | | | | NASIONAL | DAERAH | | | | | |
| 1 | 2 | 3 | 4 | 5 | 6 | 7 | 8 | 9 | 10 | 11 | 12 | 13 | 14 | 15 | 16 | 17 | |
| | X.XX.01.2.02 | Administrasi Keuangan Perangkat Daerah | <i>Persentase dokumen administrasi keuangan perangkat daerah yang terpenuhi</i> | 100 Persen | | | 100 Persen | 0,00 | | | - | P.D.3 Peng optimalan Akses Pelayanan Kesehatan, Pendidikan, Pemberday aan Keluarga, Daya Saing Ketenagak erajaan Dalam Pen gentasan Kemiskinan | - | 100 Persen | 0,00 | DINAS PERTANIAN DAN PERIKANAN | |
| | X.XX.01.2.02.01 | Penyediaan Gaji dan Tunjangan ASN | | | | | | | | | | | | | | | |
| | | | <i>Jumlah Orang yang Menerima Gaji dan Tunjangan ASN</i> | 35 Orang/bulan | | | 160 Orang/bulan | 0,00 | - Kab. Madiun, Semua Kecamatan, Semua Kel/Desa | - | - | P.D.3 Peng optimalan Akses Pelayanan Kesehatan, Pendidikan, Pemberday aan Keluarga, Daya Saing Ketenagak erajaan Dalam Pen gentasan Kemiskinan | - | 160 Orang/bulan | 0,00 | DINAS PERTANIAN DAN PERIKANAN | |
| | JUMLAH | | | | | | | | 8.257.093.723,00 | | | | | | | 10.058.958.159,00 | |

**RENCANA KERJA ORGANISASI PERANGKAT DAERAH (RENJA OPD)
BAGIAN ADMINISTRASI PEMERINTAHAN KAB. MADIUN
TAHUN 2024**

| NO | KODE | URUSAN / BIDANG URUSAN / PROGRAM / KEGIATAN / SUB KEGIATAN | INDIKATOR PROGRAM / KEGIATAN / SUB KEGIATAN | TARGET AKHIR PERIODE RENSTRA OPD | REALISASI CAPAIAN RENJA OPD TAHUN 2022 | PRAKIRAAN CAPAIAN TARGET RENJA OPD TAHUN 2023 | CAPAIAN KINERJA DAN KERANGKA PENDANAAN | | | | | | KELOMPOK SASARAN | PRAKIRAAN MAJU RENCANA TAHUN 2025 | | PERANGKAT DAERAH PENANGGUNG JAWAB | |
|----|-----------------|---|--|--|---|---|--|-------------------------|---|--|-----------|--------|---------------------|--------------------------------------|-------------------------|--------------------------------------|-------------------------------------|
| | | | | | | | TARGET 2024 | PAGU INDIKATIF (Rp) | LOKASI | SUMBER DANA | PRIORITAS | | | TARGET | PAGU INDIKATIF (Rp) | | |
| | | | | | | | | | | | NASIONAL | DAERAH | | | | | |
| 1 | 2 | 3 | 4 | 5 | 6 | 7 | 8 | 9 | 10 | 11 | 12 | 13 | 14 | 15 | 16 | 17 | |
| | | BAGIAN ADMINISTRASI PEMERINTAHAN | | | | | | 1.184.064.070,00 | | | | | | | 1.213.665.672,00 | | |
| | 4 | UNSUR PENDUKUNG URUSAN PEMERINTAHAN | | | | | | 1.184.064.070,00 | | | | | | | 1.213.665.672,00 | | |
| | 4.01 | SEKRETARIAT DAERAH | | | | | | 1.184.064.070,00 | | | | | | | 1.213.665.672,00 | | |
| 1. | 4.01.02 | PROGRAM PEMERINTAHAN DAN KESEJAHTERAAN RAKYAT | <i>Persentase rumusan kebijakan bidang pemerintahan yang ditetapkan sesuai kebutuhan</i> | 100 persen | | | 100 persen | 1.184.064.070,00 | | | | | | 100 persen | 1.213.665.672,00 | | |
| | 4.01.02.2.01 | Administrasi Tata Pemerintahan | <i>Jumlah rumusan kebijakan pemerintah daerah yang disahkan</i> | 7 kebijakan | | | 16 kebijakan | 1.115.038.790,00 | | | - | - | - | 16 kebijakan | 1.142.914.760,00 | | BAGIAN ADMINISTRASI PEMERINTAHAN |
| | 4.01.02.2.01.01 | Penataan Administrasi Pemerintahan | | | | | | | | | | | | | | | |
| | | | <i>Jumlah Dokumen Hasil Penataan Administrasi Pemerintahan</i> | 2 Dokumen | | | 5 Dokumen | 116.477.980,00 | - | PENDAPATAN ASLI DAERAH (PAD) | - | - | - | 5 Dokumen | 119.389.930,00 | | BAGIAN ADMINISTRASI PEMERINTAHAN |
| | 4.01.02.2.01.02 | Pengelolaan Administrasi Kewilayahan | | | | | | | | | | | | | | | |
| | | | <i>Jumlah Dokumen Hasil Pengelolaan Administrasi Kewilayahan</i> | 3 Dokumen | | | 6 Dokumen | 533.146.810,00 | - Kab. Madiun, Mejayan, Mejayan | PENDAPATAN ASLI DAERAH (PAD), DANA TRANSFER UMUM-DANA BAGI HASIL | - | - | - | 6 Dokumen | 546.475.480,00 | | BAGIAN ADMINISTRASI PEMERINTAHAN |
| | 4.01.02.2.01.03 | Fasilitasi Pelaksanaan Otonomi Daerah | | | | | | | | | | | | | | | |
| | | | <i>Jumlah Dokumen Hasil Fasilitasi Pelaksanaan Otonomi Daerah</i> | 2 Dokumen | | | 5 Dokumen | 465.414.000,00 | - | DANA TRANSFER UMUM-DANA BAGI HASIL, BANTUAN KEUANGAN KHUSUS DARI PEMERINTAH PROVINSI | - | - | - | 5 Dokumen | 477.049.350,00 | | BAGIAN ADMINISTRASI PEMERINTAHAN |
| | 4.01.02.2.04 | Fasilitasi Kerja Sama Daerah | <i>Jumlah rumusan kebijakan kerjasama daerah yang disahkan</i> | 16 kebijakan | | | 13 kebijakan | 69.025.280,00 | | | - | - | - | 13 kebijakan | 70.750.912,00 | | BAGIAN ADMINISTRASI PEMERINTAHAN |
| | 4.01.02.2.04.01 | Fasilitasi Kerja Sama Dalam Negeri | | | | | | | | | | | | | | | |
| | | | <i>Jumlah Dokumen Hasil Fasilitasi Kerja Sama Dalam Negeri</i> | 16 Dokumen | | | 13 Dokumen | 62.555.000,00 | - Kab. Madiun, Mejayan, Mejayan | DANA TRANSFER UMUM-DANA BAGI HASIL | - | - | - | 13 Dokumen | 64.118.875,00 | | BAGIAN ADMINISTRASI PEMERINTAHAN |
| | 4.01.02.2.04.03 | Evaluasi Pelaksanaan Kerja Sama | | | | | | | | | | | | | | | |
| | | | <i>Jumlah Laporan Hasil Evaluasi Pelaksanaan Kerja Sama</i> | 16 Laporan | | | 13 Laporan | 6.470.280,00 | - Kab. Madiun, Semua Kecamatan, Semua Kel/Desa | DANA TRANSFER UMUM-DANA BAGI HASIL | - | - | - | 13 Laporan | 6.632.037,00 | | BAGIAN ADMINISTRASI PEMERINTAHAN |
| | | JUMLAH | | | | | | 1.184.064.070,00 | | | | | | | 1.213.665.672,00 | | |

**RENCANA KERJA ORGANISASI PERANGKAT DAERAH (RENJA OPD)
BAGIAN HUKUM KAB. MADIUN
TAHUN 2024**

| NO | KODE | URUSAN / BIDANG URUSAN / PROGRAM / KEGIATAN / SUB KEGIATAN | INDIKATOR PROGRAM / KEGIATAN / SUB KEGIATAN | TARGET AKHIR PERIODE RENSTRA OPD | REALISASI CAPAIAN RENJA OPD TAHUN 2022 | PRAKIRAAN CAPAIAN TARGET RENJA OPD TAHUN 2023 | CAPAIAN KINERJA DAN KERANGKA PENDANAAN | | | | | KELOMPOK SASARAN | PRAKIRAAN MAJU RENCANA TAHUN 2025 | | PERANGKAT DAERAH PENANGGUNG JAWAB | | |
|----|-----------------|---|--|--|---|---|--|---------------------|---|---|-----------|---|--------------------------------------|--|--------------------------------------|------------------|--|
| | | | | | | | TARGET 2024 | PAGU INDIKATIF (Rp) | LOKASI | SUMBER DANA | PRIORITAS | | TARGET | PAGU INDIKATIF (Rp) | | | |
| | | | | | | | | | | | NASIONAL | | | | | DAERAH | |
| 1 | 2 | 3 | 4 | 5 | 6 | 7 | 8 | 9 | 10 | 11 | 12 | 13 | 14 | 15 | 16 | 17 | |
| | | BAGIAN HUKUM | | | | | | 1.502.915.696,00 | | | | | | | | 1.540.488.580,00 | |
| | 4 | UNSUR PENDUKUNG URUSAN PEMERINTAHAN | | | | | | 1.502.915.696,00 | | | | | | | | 1.540.488.580,00 | |
| | 4.01 | SEKRETARIAT DAERAH | | | | | | 1.502.915.696,00 | | | | | | | | 1.540.488.580,00 | |
| 1. | 4.01.02 | PROGRAM PEMERINTAHAN DAN KESEJAHTERAAN RAKYAT | <i>Indek Reformasi Hukum Jumlah produk hukum daerah yang disusun, dievaluasi/dianalisis dan didokumentasi Persentase rumusan kebijakan bidang pemerintahan yang ditetapkan sesuai kebutuhan Persentase Rumusan kebijakan Pelaksanaan Kebijakan Kesejahteraan Rakyat yang ditindaklanjuti</i> | 100 persen | | | 50 nilai 500 dokumen 100 persen 100 persen | 1.502.915.696,00 | | | | | | 50 nilai 500 dokumen 100 persen 100 persen | 1.540.488.580,00 | | |
| | 4.01.02.2.03 | Fasilitasi dan Koordinasi Hukum | <i>Jumlah kasus yang mendapatkan fasilitasi bantuan hukum Jumlah produk hukum daerah yang disusun, dievaluasi/dianalisis dan didokumentasi</i> | 5 kasus | | | 5 kasus 500 dokumen | 1.502.915.696,00 | | | - | P.D.7 Penguatan Tata Kelola Pemerintah dalam M eningkatka n Kualitas Pelayanan Publik dan stabilitas Keamanan, Ketertiban Pada Seluruh Elemen Masyarakat | - | 5 kasus 500 dokumen | 1.540.488.580,00 | BAGIAN HUKUM | |
| | 4.01.02.2.03.01 | Fasilitasi Penyusunan Produk Hukum Daerah | | | | | | | | | | | | | | | |
| | | | <i>Jumlah Produk Hukum Daerah yang Disusun</i> | 500 Dokumen | | | 500 Dokumen | 300.000.000,00 | - Kab. Madiun, Semua Kecamatan, Semua Kel/Desa | DANA TRANSFER UMUM-DANA BAGI HASIL | - | P.D.7 Penguatan Tata Kelola Pemerintah dalam M eningkatka n Kualitas Pelayanan Publik dan stabilitas Keamanan, Ketertiban Pada Seluruh Elemen Masyarakat | - | 500 Dokumen | 307.500.000,00 | BAGIAN HUKUM | |
| | 4.01.02.2.03.02 | Fasilitasi Bantuan Hukum | | | | | | | | | | | | | | | |

| NO | KODE | URUSAN / BIDANG URUSAN / PROGRAM / KEGIATAN / SUB KEGIATAN | INDIKATOR PROGRAM / KEGIATAN / SUB KEGIATAN | TARGET AKHIR PERIODE RENSTRA OPD | REALISASI CAPAIAN RENJA OPD TAHUN 2022 | PRAKIRAAN CAPAIAN TARGET RENJA OPD TAHUN 2023 | CAPAIAN KINERJA DAN KERANGKA PENDANAAN | | | | | KELOMPOK SASARAN | PRAKIRAAN MAJU RENCANA TAHUN 2025 | | PERANGKAT DAERAH PENANGGUNG JAWAB | |
|--------------------|-----------------|---|---|--|---|---|--|-------------------------|--|--|-----------|--|--------------------------------------|---------------------|--------------------------------------|--------------|
| | | | | | | | TARGET 2024 | PAGU INDIKATIF (Rp) | LOKASI | SUMBER DANA | PRIORITAS | | TARGET | PAGU INDIKATIF (Rp) | | |
| | | | | | | | | | | | NASIONAL | | | | | DAERAH |
| 1 | 2 | 3 | 4 | 5 | 6 | 7 | 8 | 9 | 10 | 11 | 12 | 13 | 14 | 15 | 16 | 17 |
| | | | <i>Jumlah Kasus yang Mendapatkan Fasilitas Bantuan Hukum</i> | 5 Kasus | | | 5 Kasus | 981.373.396,00 | - Kab. Madiun, Semua Kecamatan, Semua Kel/Desa | LAIN-LAIN PENDAPATAN DAERAH YANG SAH, PENDAPATAN ASLI DAERAH (PAD), DANA TRANSFER UMUM-DANA BAGI HASIL | - | P.D.7 Penguatan Tata Kelola Pemerintahan dalam Meningkatkan Kualitas Pelayanan Publik dan stabilitas Keamanan, Ketertiban Pada Seluruh Elemen Masyarakat | - | 5 Kasus | 1.005.907.730,00 | BAGIAN HUKUM |
| | 4.01.02.2.03.03 | Pendokumentasian Produk Hukum dan Pengelolaan Informasi Hukum | | | | | | | | | | | | | | |
| | | | <i>Jumlah Produk Hukum dan Pengelolaan Informasi Hukum yang Didokumentasi</i> | 500 Dokumen | | | 500 Dokumen | 221.542.300,00 | - Kab. Madiun, Semua Kecamatan, Semua Kel/Desa | PENDAPATAN ASLI DAERAH (PAD) | - | P.D.7 Penguatan Tata Kelola Pemerintahan dalam Meningkatkan Kualitas Pelayanan Publik dan stabilitas Keamanan, Ketertiban Pada Seluruh Elemen Masyarakat | - | 500 Dokumen | 227.080.850,00 | BAGIAN HUKUM |
| J U M L A H | | | | | | | | 1.502.915.696,00 | | | | | | | 1.540.488.580,00 | |

**RENCANA KERJA ORGANISASI PERANGKAT DAERAH (RENJA OPD)
BAGIAN ADMINISTRASI PEMBANGUNAN KAB. MADIUN
TAHUN 2024**

| NO | KODE | URUSAN / BIDANG URUSAN / PROGRAM / KEGIATAN / SUB KEGIATAN | INDIKATOR PROGRAM / KEGIATAN / SUB KEGIATAN | TARGET AKHIR PERIODE RENSTRA OPD | REALISASI CAPAIAN RENJA OPD TAHUN 2022 | PRAKIRAAN CAPAIAN TARGET RENJA OPD TAHUN 2023 | CAPAIAN KINERJA DAN KERANGKA PENDANAAN | | | | | KELOMPOK SASARAN | PRAKIRAAN MAJU RENCANA TAHUN 2025 | | PERANGKAT DAERAH PENANGGUNG JAWAB | | |
|----|---------|---|--|--|---|---|---|---------------------|--------|-------------|-----------|---------------------|--------------------------------------|---|--------------------------------------|----------------|--|
| | | | | | | | TARGET 2024 | PAGU INDIKATIF (Rp) | LOKASI | SUMBER DANA | PRIORITAS | | TARGET | PAGU INDIKATIF (Rp) | | | |
| | | | | | | | | | | | NASIONAL | | | | | DAERAH | |
| 1 | 2 | 3 | 4 | 5 | 6 | 7 | 8 | 9 | 10 | 11 | 12 | 13 | 14 | 15 | 16 | 17 | |
| | | BAGIAN ADMINISTRASI PEMBANGUNAN | | | | | | 648.226.925,00 | | | | | | | 664.432.597,00 | | |
| | 4 | UNSUR PENDUKUNG URUSAN PEMERINTAHAN | | | | | | 648.226.925,00 | | | | | | | | 664.432.597,00 | |
| | 4.01 | SEKRETARIAT DAERAH | | | | | | 648.226.925,00 | | | | | | | | 664.432.597,00 | |
| 1. | 4.01.03 | PROGRAM PEREKONOMIAN DAN PEMBANGUNAN | <i>Persentase Rumusan Kebijakan Bidang Pembangunan yang ditindaklanjuti Persentase Rumusan Kebijakan yang ditindaklanjuti terhadap rumusan yg di hasilkan Persentase Status paket katalog elektronik dan toko daring (E-Purchasing) Selesai pada aplikasi katalog elektronik dan toko daring Jumlah pemenuhan kebutuhan jabatan fungsional pengelola pengadaan barang/jasa (JFPPBJ) Persentase Jumlah orang yang mengikuti kegiatan Pembinaan dan advokasi pengadaan Barang Jasa Persentase penanganan permasalahan/pengaduan pengguna sistem aplikasi pengadaan barang/jasa yang ditindaklanjuti Persentase jumlah penyedia pada SPSE yang telah dilakukan penilaian kinerjanya Persentase jumlah rumusan kebijakan strategis pengelolaan pengadaan barang dan jasa yang ditindaklanjuti Persentase realisasi jumlah paket yang dilaksanakan melalui E-Tendering/E-Seleksi terhadap jumlah paket E Tendering/E-Seleksi yang diumumkan pada aplikasi SIRUP Persentase proses pemilihan dengan metode Non E-Tendering/Non E-Purchasing (E-PL,Swakelola, Penunjukan langsung,Pencatatan Non Tender pada SPSE Indeks Tata Kelola Pengadaan Persentase penerapan E-Kontrak pada aplikasi</i> | 100 % | | | 100 persen 100 persen 100 % 7 Nilai 100 % 100 % 100 % 100 % 4 kebijakan 100 % 100 % 79 nilai 100 % 100 % 100 % 9 dokumen | 648.226.925,00 | | | | | | 100 persen 100 persen 100 % 7 Nilai 100 % 100 % 100 % 100 % 4 kebijakan 100 % 100 % 79 nilai 100 % 100 % 100 % 9 dokumen | | 664.432.597,00 | |

| NO | KODE | URUSAN / BIDANG URUSAN / PROGRAM / KEGIATAN / SUB KEGIATAN | INDIKATOR PROGRAM / KEGIATAN / SUB KEGIATAN | TARGET AKHIR PERIODE RENSTRA OPD | REALISASI CAPAIAN RENJA OPD TAHUN 2022 | PRAKIRAAN CAPAIAN TARGET RENJA OPD TAHUN 2023 | CAPAIAN KINERJA DAN KERANGKA PENDANAAN | | | | | | KELOMPOK SASARAN | PRAKIRAAN MAJU RENCANA TAHUN 2025 | | PERANGKAT DAERAH PENANGGUNG JAWAB |
|----|-----------------|---|--|--|---|---|--|---------------------|--------|-------------|-----------|---|---------------------|--------------------------------------|---------------------|--------------------------------------|
| | | | | | | | TARGET 2024 | PAGU INDIKATIF (Rp) | LOKASI | SUMBER DANA | PRIORITAS | | | TARGET | PAGU INDIKATIF (Rp) | |
| | | | | | | | | | | | NASIONAL | DAERAH | | | | |
| 1 | 2 | 3 | 4 | 5 | 6 | 7 | 8 | 9 | 10 | 11 | 12 | 13 | 14 | 15 | 16 | 17 |
| | | | <i>SPSE Persentase nilai belanja pengadaan pada APBD yang diumumkan dalam SIRUP Jumlah persentase rumusan kebijakan strategis pengelolaan pengadaan barang dan jasa yang ditindaklanjuti Tingkat kematangan UKPBJ Level Proaktif</i> | | | | | | | | | | | | | |
| | 4.01.03.2.02 | Pelaksanaan Administrasi Pembangunan | <i>Jumlah pelaksanaan administrasi pembangunan sesuai ketentuan</i> | 12 dokumen | | | 12 dokumen | 648.226.925,00 | | | - | PP2 - Penguatan Konektivita s Antar Wilayah dalam Upaya Pem erataan Hasil Pemb angunan serta Penin gkatan Layanan Inf rastruktur P.D.7 Penguatan Tata Kelola Pemerintah an dalam M eningkatka n Kualitas Pelayanan Publik dan stabilitas Keamanan, Ketertiban Pada Seluruh Elemen Masyarakat | - | 12 dokumen | 664.432.597,00 | BAGIAN ADMINISTRASI PEMBANGUNAN |
| | 4.01.03.2.02.01 | Fasilitasi Penyusunan Program Pembangunan | | | | | | | | | | | | | | |

| NO | KODE | URUSAN / BIDANG URUSAN / PROGRAM / KEGIATAN / SUB KEGIATAN | INDIKATOR PROGRAM / KEGIATAN / SUB KEGIATAN | TARGET AKHIR PERIODE RENSTRA OPD | REALISASI CAPAIAN RENJA OPD TAHUN 2022 | PRAKIRAAN CAPAIAN TARGET RENJA OPD TAHUN 2023 | CAPAIAN KINERJA DAN KERANGKA PENDANAAN | | | | | KELOMPOK SASARAN | PRAKIRAAN MAJU RENCANA TAHUN 2025 | | PERANGKAT DAERAH PENANGGUNG JAWAB | |
|----|-----------------|---|--|--|---|---|--|---------------------|--|------------------------------------|-----------|--|--------------------------------------|---------------------|--------------------------------------|---------------------------------|
| | | | | | | | TARGET 2024 | PAGU INDIKATIF (Rp) | LOKASI | SUMBER DANA | PRIORITAS | | TARGET | PAGU INDIKATIF (Rp) | | |
| | | | | | | | | | | | NASIONAL | | | | | DAERAH |
| 1 | 2 | 3 | 4 | 5 | 6 | 7 | 8 | 9 | 10 | 11 | 12 | 13 | 14 | 15 | 16 | 17 |
| | | | <i>Jumlah Dokumen Hasil Fasilitasi Penyusunan Program Pembangunan Daerah</i> | 4 Dokumen | | | 4 Dokumen | 363.210.535,00 | - Kab. Madiun, Semua Kecamatan, Semua Kel/Desa | DANA TRANSFER UMUM-DANA BAGI HASIL | - | PP2 - Penguatan Konektivitas Antar Wilayah dalam Upaya Pemerataan Hasil Pembangunan serta Peningkatan Layanan Infrastruktur P.D.7 Penguatan Tata Kelola Pemerintahan dalam Meningkatkan Kualitas Pelayanan Publik dan stabilitas Keamanan, Ketertiban Pada Seluruh Elemen Masyarakat | - | 4 Dokumen | 372.290.798,00 | BAGIAN ADMINISTRASI PEMBANGUNAN |
| | 4.01.03.2.02.02 | Pengendalian dan Evaluasi Program Pembangunan | | | | | | | | | | | | | | |
| | | | <i>Jumlah Laporan Hasil Pengendalian dan Evaluasi Program Pembangunan</i> | 4 Laporan | | | 4 Laporan | 99.753.175,00 | - Kab. Madiun, Semua Kecamatan, Semua Kel/Desa | DANA TRANSFER UMUM-DANA BAGI HASIL | - | P.D.7 Penguatan Tata Kelola Pemerintahan dalam Meningkatkan Kualitas Pelayanan Publik dan stabilitas Keamanan, Ketertiban Pada Seluruh Elemen Masyarakat | - | 4 Laporan | 102.247.004,00 | BAGIAN ADMINISTRASI PEMBANGUNAN |
| | 4.01.03.2.02.03 | Pengelolaan Evaluasi dan Pelaporan Pelaksanaan Pembangunan | | | | | | | | | | | | | | |

| NO | KODE | URUSAN / BIDANG URUSAN / PROGRAM / KEGIATAN / SUB KEGIATAN | INDIKATOR PROGRAM / KEGIATAN / SUB KEGIATAN | TARGET AKHIR PERIODE RENSTRA OPD | REALISASI CAPAIAN RENJA OPD TAHUN 2022 | PRAKIRAAN CAPAIAN TARGET RENJA OPD TAHUN 2023 | CAPAIAN KINERJA DAN KERANGKA PENDANAAN | | | | | KELOMPOK SASARAN | PRAKIRAAN MAJU RENCANA TAHUN 2025 | | PERANGKAT DAERAH PENANGGUNG JAWAB | |
|--------------------|------|---|--|--|---|---|--|-----------------------|---|--|-----------|---|--------------------------------------|---------------------|--------------------------------------|------------------------------------|
| | | | | | | | TARGET 2024 | PAGU INDIKATIF (Rp) | LOKASI | SUMBER DANA | PRIORITAS | | TARGET | PAGU INDIKATIF (Rp) | | |
| | | | | | | | | | | | NASIONAL | | | | | DAERAH |
| 1 | 2 | 3 | 4 | 5 | 6 | 7 | 8 | 9 | 10 | 11 | 12 | 13 | 14 | 15 | 16 | 17 |
| | | | <i>Jumlah Laporan Hasil Pengelolaan Evaluasi dan Pelaporan Pelaksanaan Pembangunan</i> | 4 Laporan | | | 4 Laporan | 185.263.215,00 | - Kab. Madiun, Semua Kecamatan, Semua Kel/Desa | DANA TRANSFER UMUM-DANA BAGI HASIL, PENDAPATAN ASLI DAERAH (PAD) | - | PP2 - Penguatan Konektivita s Antar Wilayah dalam Upaya Pem erataan Hasil Pemb angunan serta Penin gkatan Layanan Inf rastruktur P.D.7 Penguatan Tata Kelola Pemerintah an dalam M eningkatka n Kualitas Pelayanan Publik dan stabilitas Keamanan, Ketertiban Pada Seluruh Elemen Masyarakat | - | 4 Laporan | 189.894.795,00 | BAGIAN ADMINISTRASI PEMBANGUNAN |
| J U M L A H | | | | | | | | 648.226.925,00 | | | | | | | 664.432.597,00 | |

**RENCANA KERJA ORGANISASI PERANGKAT DAERAH (RENJA OPD)
BAGIAN PENGADAAN BARANG DAN JASA KAB. MADIUN
TAHUN 2024**

| NO | KODE | URUSAN / BIDANG URUSAN / PROGRAM / KEGIATAN / SUB KEGIATAN | INDIKATOR PROGRAM / KEGIATAN / SUB KEGIATAN | TARGET AKHIR PERIODE RENSTRA OPD | REALISASI CAPAIAN RENJA OPD TAHUN 2022 | PRAKIRAAN CAPAIAN TARGET RENJA OPD TAHUN 2023 | CAPAIAN KINERJA DAN KERANGKA PENDANAAN | | | | | KELOMPOK SASARAN | PRAKIRAAN MAJU RENCANA TAHUN 2025 | | PERANGKAT DAERAH PENANGGUNG JAWAB | |
|----|---------|---|--|--|---|---|--|---------------------|--------|-------------|-----------|---------------------|--------------------------------------|--|--------------------------------------|--------|
| | | | | | | | TARGET 2024 | PAGU INDIKATIF (Rp) | LOKASI | SUMBER DANA | PRIORITAS | | TARGET | PAGU INDIKATIF (Rp) | | |
| | | | | | | | | | | | NASIONAL | | | | | DAERAH |
| 1 | 2 | 3 | 4 | 5 | 6 | 7 | 8 | 9 | 10 | 11 | 12 | 13 | 14 | 15 | 16 | 17 |
| | | BAGIAN PENGADAAN BARANG DAN JASA | | | | | | 785.000.000,00 | | | | | | | 785.000.000,00 | |
| | 4 | UNSUR PENDUKUNG URUSAN PEMERINTAHAN | | | | | | 785.000.000,00 | | | | | | | 785.000.000,00 | |
| | 4.01 | SEKRETARIAT DAERAH | | | | | | 785.000.000,00 | | | | | | | 785.000.000,00 | |
| 1. | 4.01.03 | PROGRAM PEREKONOMIAN DAN PEMBANGUNAN | <i>Jumlah persentase rumusan kebijakan strategis pengelolaan pengadaan barang dan jasa yang ditindaklanjuti Persentase penanganan permasalahan/pengaduan pengguna sistem aplikasi pengadaan barang/jasa yang ditindaklanjuti Persentase realisasi jumlah paket yang dilaksanakan melalui E-Tendering/E-Seleksi terhadap jumlah paket E Tendering/E-Seleksi yang diumumkan pada aplikasi SIRUP Persentase nilai belanja pengadaan pada APBD yang diumumkan dalam SIRUP Persentase proses pemilihan dengan metode Non E-Tendering/Non E-Purchasing (E-PL,Swakelola, Penunjukan langsung,Pencatatan Non Tender pada SPSE Persentase Rumusan Kebijakan Bidang Pembangunan yang ditindaklanjuti Persentase Rumusan Kebijakan yang ditindaklanjuti terhadap rumusan yg di hasilkan Tingkat kematangan UKPBJ Level Proaktif Persentase Status paket katalog elektronik dan toko daring (E-Purchasing) Selesai pada aplikasi katalog elektronik dan toko daring Persentase jumlah rumusan kebijakan strategis pengelolaan pengadaan barang dan jasa yang ditindaklanjuti Persentase Jumlah orang yang mengikuti kegiatan Pembinaan dan advokasi pengadaan Barang Jasa Jumlah pemenuhan kebutuhan jabatan</i> | 100 % | | | 100 % 100 % 100 % 100 % 100 % 100 persen 100 persen 9 dokumen 100 % 4 kebijakan 100 % 7 Nilai 100 % 79 nilai 100 % | 785.000.000,00 | | | | | | 100 % 100 % 100 % 100 % 100 % 100 persen 100 persen 9 dokumen 100 % 4 kebijakan 100 % 7 Nilai 100 % 79 nilai 100 % | 785.000.000,00 | |

| NO | KODE | URUSAN / BIDANG URUSAN / PROGRAM / KEGIATAN / SUB KEGIATAN | INDIKATOR PROGRAM / KEGIATAN / SUB KEGIATAN | TARGET AKHIR PERIODE RENSTRA OPD | REALISASI CAPAIAN RENJA OPD TAHUN 2022 | PRAKIRAAN CAPAIAN TARGET RENJA OPD TAHUN 2023 | CAPAIAN KINERJA DAN KERANGKA PENDANAAN | | | | | | KELOMPOK SASARAN | PRAKIRAAN MAJU RENCANA TAHUN 2025 | | PERANGKAT DAERAH PENANGGUNG JAWAB |
|----|-----------------|---|--|--|---|---|---|---------------------|--------|-------------|-----------|--------|---------------------|---|---------------------|--------------------------------------|
| | | | | | | | TARGET 2024 | PAGU INDIKATIF (Rp) | LOKASI | SUMBER DANA | PRIORITAS | | | TARGET | PAGU INDIKATIF (Rp) | |
| | | | | | | | | | | | NASIONAL | DAERAH | | | | |
| 1 | 2 | 3 | 4 | 5 | 6 | 7 | 8 | 9 | 10 | 11 | 12 | 13 | 14 | 15 | 16 | 17 |
| | | | <i>fungsiional pengelola pengadaan barang/jasa (JFPPBJ) Persentase jumlah penyedia pada SPSE yang telah dilakukan penilaian kinerjanya Indeks Tata Kelola Pengadaan Persentase penerapan E-Kontrak pada aplikasi SPSE</i> | | | | | | | | | | | | | |
| | 4.01.03.2.03 | Pengelolaan Pengadaan Barang dan Jasa | <i>Persentase jumlah penyedia pada SPSE yang telah dilakukan penilaian kinerjanya Persentase Jumlah orang yang mengikuti kegiatan Pembinaan dan advokasi pengadaan Barang Jasa Persentase penerapan E-Kontrak pada aplikasi SPSE Persentase penanganan permasalahan/pengaduan pengguna sistem aplikasi pengadaan barang/jasa yang ditindaklanjuti Jumlah pemenuhan kebutuhan jabatan fungsiional pengelola pengadaan barang/jasa (JFPPBJ) Jumlah persentase rumusan kebijakan strategis pengelolaan pengadaan barang dan jasa yang ditindaklanjuti Persentase nilai belanja pengadaan pada APBD yang diumumkan dalam SIRUP Tingkat kematangan UKPBJ Level Proaktif Persentase realisasi jumlah paket yang dilaksanakan melalui E-Tendering/E-Seleksi terhadap jumlah paket E Tendering/E-Seleksi yang diumumkan pada aplikasi SIRUP Persentase Status paket katalog elektronik dan toko daring (E-Purchasing) Selesai pada aplikasi katalog elektronik dan toko daring Persentase proses pemilihan dengan metode Non E-Tendering/Non E-Purchasing (E-PL,Swakelola, Penunjukan langsung,Pencatatan Non Tender pada SPSE</i> | 100 % | | | 100 % 100 % 100 % 100 % 7 nilai 100 % 100 % 9 dokumen 100 % 100 % 100 % | 785.000.000,00 | | | - | - | - | 100 % 100 % 100 % 100 % 7 nilai 100 % 100 % 9 dokumen 100 % 100 % 100 % | 785.000.000,00 | BAGIAN PENGADAAN BARANG DAN JASA |
| | 4.01.03.2.03.01 | Pengelolaan Pengadaan Barang dan Jasa | | | | | | | | | | | | | | |

| NO | KODE | URUSAN / BIDANG URUSAN / PROGRAM / KEGIATAN / SUB KEGIATAN | INDIKATOR PROGRAM / KEGIATAN / SUB KEGIATAN | TARGET AKHIR PERIODE RENSTRA OPD | REALISASI CAPAIAN RENJA OPD TAHUN 2022 | PRAKIRAAN CAPAIAN TARGET RENJA OPD TAHUN 2023 | CAPAIAN KINERJA DAN KERANGKA PENDANAAN | | | | | | KELOMPOK SASARAN | PRAKIRAAN MAJU RENCANA TAHUN 2025 | | PERANGKAT DAERAH PENANGGUNG JAWAB |
|----|-----------------|---|---|--|---|---|--|-----------------------|--|---|-----------|--------|---------------------|--------------------------------------|-----------------------|--------------------------------------|
| | | | | | | | TARGET 2024 | PAGU INDIKATIF (Rp) | LOKASI | SUMBER DANA | PRIORITAS | | | TARGET | PAGU INDIKATIF (Rp) | |
| | | | | | | | | | | | NASIONAL | DAERAH | | | | |
| 1 | 2 | 3 | 4 | 5 | 6 | 7 | 8 | 9 | 10 | 11 | 12 | 13 | 14 | 15 | 16 | 17 |
| | | | <i>Jumlah Dokumen Hasil Pengelolaan Pengadaan Barang dan Jasa</i> | 4 Dokumen | | | 4 Dokumen | 10.000.000,00 | - Semua Kota/Kab, Semua Kecamatan, Semua Kel/Desa - Kab. Madiun, Semua Kecamatan, Semua Kel/Desa | DANA TRANSFER UMUM-DANA BAGI HASIL | - | - | - | 4 Dokumen | 10.000.000,00 | BAGIAN PENGADAAN BARANG DAN JASA |
| | 4.01.03.2.03.02 | Pengelolaan Layanan Pengadaan Secara Elektronik | | | | | | | | | | | | | | |
| | | | <i>Jumlah Dokumen Hasil Layanan Pengadaan Secara Elektronik</i> | 4 Dokumen | | | 4 Dokumen | 108.813.919,00 | - Semua Kota/Kab, Semua Kecamatan, Semua Kel/Desa - Kab. Madiun, Semua Kecamatan, Semua Kel/Desa | DANA TRANSFER UMUM-DANA BAGI HASIL | - | - | - | 4 Dokumen | 108.813.919,00 | BAGIAN PENGADAAN BARANG DAN JASA |
| | 4.01.03.2.03.03 | Pembinaan dan Advokasi Pengadaan Barang dan Jasa | | | | | | | | | | | | | | |
| | | | <i>Jumlah Orang yang Mengikuti Pembinaan dan Advokasi Pengadaan Barang dan Jasa</i> | 240 Orang | | | 240 Orang | 666.186.081,00 | - Semua Kota/Kab, Semua Kecamatan, Semua Kel/Desa - Kab. Madiun, Semua Kecamatan, Semua Kel/Desa | PENDAPATAN ASLI DAERAH (PAD), DANA TRANSFER UMUM-DANA BAGI HASIL | - | - | - | 240 Orang | 666.186.081,00 | BAGIAN PENGADAAN BARANG DAN JASA |
| | | | J U M L A H | | | | | 785.000.000,00 | | | | | | | 785.000.000,00 | |

**RENCANA KERJA ORGANISASI PERANGKAT DAERAH (RENJA OPD)
BAGIAN KESEJAHTERAAN RAKYAT KAB. MADIUN
TAHUN 2024**

| NO | KODE | URUSAN / BIDANG URUSAN / PROGRAM / KEGIATAN / SUB KEGIATAN | INDIKATOR PROGRAM / KEGIATAN / SUB KEGIATAN | TARGET AKHIR PERIODE RENSTRA OPD | REALISASI CAPAIAN RENJA OPD TAHUN 2022 | PRAKIRAAN CAPAIAN TARGET RENJA OPD TAHUN 2023 | CAPAIAN KINERJA DAN KERANGKA PENDANAAN | | | | | KELOMPOK SASARAN | PRAKIRAAN MAJU RENCANA TAHUN 2025 | | PERANGKAT DAERAH PENANGGUNG JAWAB | |
|----|-----------------|---|--|--|---|---|--|--------------------------|---|---|-----------|---------------------|--------------------------------------|--|--------------------------------------|--------------------------------|
| | | | | | | | TARGET 2024 | PAGU INDIKATIF (Rp) | LOKASI | SUMBER DANA | PRIORITAS | | TARGET | PAGU INDIKATIF (Rp) | | |
| | | | | | | | | | | | NASIONAL | | | | | DAERAH |
| 1 | 2 | 3 | 4 | 5 | 6 | 7 | 8 | 9 | 10 | 11 | 12 | 13 | 14 | 15 | 16 | 17 |
| | | BAGIAN KESEJAHTERAAN RAKYAT | | | | | | 13.554.200.000,00 | | | | | | | 13.554.200.000,00 | |
| | 4 | UNSUR PENDUKUNG URUSAN PEMERINTAHAN | | | | | | 13.554.200.000,00 | | | | | | | 13.554.200.000,00 | |
| | 4.01 | SEKRETARIAT DAERAH | | | | | | 13.554.200.000,00 | | | | | | | 13.554.200.000,00 | |
| 1. | 4.01.02 | PROGRAM PEMERINTAHAN DAN KESEJAHTERAAN RAKYAT | <i>Indek Reformasi Hukum Jumlah produk hukum daerah yang disusun, dieva luasi/dianalisis dan didokumentasi Persentase rumusan kebijakan bidang pemerintahan yang ditetapkan sesuai kebutuhan Persentase Rumusan kebijakan Pelaksanaan Kebijakan Kesejahteraan Rakyat yang ditindaklanjuti</i> | 100 persen | | | 50 nilai 500 dokumen 100 persen 100 persen | 13.554.200.000,00 | | | | | | 50 nilai 500 dokumen 100 persen 100 persen | 13.554.200.000,00 | |
| | 4.01.02.2.02 | Pelaksanaan Kebijakan Kesejahteraan Rakyat | <i>Jumlah kegiatan keagamaan yang difasilitasi Jumlah rumusan kebijakan bidang kesejahteraan rakyat yang ditetapkan</i> | 143 kegiatan | | | 143 kegiatan 18 dokumen | 13.554.200.000,00 | | | - | - | - | 143 kegiatan 18 dokumen | 13.554.200.000,00 | BAGIAN KESEJAHTERAAN RAKYAT |
| | 4.01.02.2.02.01 | Fasilitasi Pengelolaan Bina Mental Spiritual | | | | | | | | | | | | | | |
| | | | <i>Jumlah Dokumen Hasil Fasilitasi Pengelolaan Bina Mental Spiritual</i> | 8 Dokumen | | | 8 Dokumen | 4.018.150.000,00 | - Kab. Madiun, Semua Kecamatan, Semua Kel/Desa | DANA TRANSFER UMUM-DANA ALOKASI UMUM | - | - | - | 8 Dokumen | 4.018.150.000,00 | BAGIAN KESEJAHTERAAN RAKYAT |
| | 4.01.02.2.02.02 | Pelaksanaan Kebijakan, Evaluasi, dan Capaian Kinerja Terkait Kesejahteraan Sosial | | | | | | | | | | | | | | |
| | | | <i>Jumlah Dokumen Hasil Kebijakan, Evaluasi, dan Capaian Kinerja Terkait Kesejahteraan Sosial yang Meliputi Urusan Sosial, Transmigrasi, Kesehatan, Pemberdayaan Perempuan dan Perlindungan Anak, Administrasi Kependudukan Dan Pencatatan Sipil, Pemberdayaan Masyarakat dan Desa, Pengendalian Penduduk dan KB</i> | 6 Dokumen | | | 6 Dokumen | 567.050.000,00 | - Kab. Madiun, Semua Kecamatan, Semua Kel/Desa | DANA TRANSFER UMUM-DANA ALOKASI UMUM | - | - | - | 6 Dokumen | 567.050.000,00 | BAGIAN KESEJAHTERAAN RAKYAT |
| | 4.01.02.2.02.03 | Pelaksanaan Kebijakan, Evaluasi, dan Capaian Kinerja Terkait Kesejahteraan Masyarakat | | | | | | | | | | | | | | |

| NO | KODE | URUSAN / BIDANG URUSAN / PROGRAM / KEGIATAN / SUB KEGIATAN | INDIKATOR PROGRAM / KEGIATAN / SUB KEGIATAN | TARGET AKHIR PERIODE RENSTRA OPD | REALISASI CAPAIAN RENJA OPD TAHUN 2022 | PRAKIRAAN CAPAIAN TARGET RENJA OPD TAHUN 2023 | CAPAIAN KINERJA DAN KERANGKA PENDANAAN | | | | | | KELOMPOK SASARAN | PRAKIRAAN MAJU RENCANA TAHUN 2025 | | PERANGKAT DAERAH PENANGGUNG JAWAB |
|--------------------|------|---|---|--|---|---|--|--------------------------|--|--------------------------------------|-----------|--------|---------------------|--------------------------------------|--------------------------|--------------------------------------|
| | | | | | | | TARGET 2024 | PAGU INDIKATIF (Rp) | LOKASI | SUMBER DANA | PRIORITAS | | | TARGET | PAGU INDIKATIF (Rp) | |
| | | | | | | | | | | | NASIONAL | DAERAH | | | | |
| 1 | 2 | 3 | 4 | 5 | 6 | 7 | 8 | 9 | 10 | 11 | 12 | 13 | 14 | 15 | 16 | 17 |
| | | | <i>Jumlah Dokumen Hasil Kebijakan, Evaluasi, dan Capaian Kinerja Terkait Kesejahteraan Masyarakat yang Meliputi Urusan Kepemudaan dan Olahraga, Pariwisata, Pendidikan, Kebudayaan, Perpustakaan, Kearsipan, Trantibum Linmas</i> | 4 Dokumen | | | 4 Dokumen | 8.969.000.000,00 | - Kab. Madiun, Semua Kecamatan, Semua Kel/Desa | DANA TRANSFER UMUM-DANA ALOKASI UMUM | - | - | - | 4 Dokumen | 8.969.000.000,00 | BAGIAN KESEJAHTERAAN RAKYAT |
| J U M L A H | | | | | | | | 13.554.200.000,00 | | | | | | | 13.554.200.000,00 | |

**RENCANA KERJA ORGANISASI PERANGKAT DAERAH (RENJA OPD)
BAGIAN PEREKONOMIAN KAB. MADIUN
TAHUN 2024**

| NO | KODE | URUSAN / BIDANG URUSAN / PROGRAM / KEGIATAN / SUB KEGIATAN | INDIKATOR PROGRAM / KEGIATAN / SUB KEGIATAN | TARGET AKHIR PERIODE RENSTRA OPD | REALISASI CAPAIAN RENJA OPD TAHUN 2022 | PRAKIRAAN CAPAIAN TARGET RENJA OPD TAHUN 2023 | CAPAIAN KINERJA DAN KERANGKA PENDANAAN | | | | | KELOMPOK SASARAN | PRAKIRAAN MAJU RENCANA TAHUN 2025 | | PERANGKAT DAERAH PENANGGUNG JAWAB | |
|----|-----------------|---|---|--|---|---|--|-----------------------|---|---|-----------|---------------------|--------------------------------------|---------------------|--------------------------------------|---------------------|
| | | | | | | | TARGET 2024 | PAGU INDIKATIF (Rp) | LOKASI | SUMBER DANA | PRIORITAS | | TARGET | PAGU INDIKATIF (Rp) | | |
| | | | | | | | | | | | NASIONAL | | | | | DAERAH |
| 1 | 2 | 3 | 4 | 5 | 6 | 7 | 8 | 9 | 10 | 11 | 12 | 13 | 14 | 15 | 16 | 17 |
| | | BAGIAN PEREKONOMIAN | | | | | | 680.000.000,00 | | | | | | | 70.000.000,00 | |
| | 4 | UNSUR PENDUKUNG URUSAN PEMERINTAHAN | | | | | | 680.000.000,00 | | | | | | | 70.000.000,00 | |
| | 4.01 | SEKRETARIAT DAERAH | | | | | | 680.000.000,00 | | | | | | | 70.000.000,00 | |
| 1. | 4.01.03 | PROGRAM PEREKONOMIAN DAN PEMBANGUNAN | - | 100 % | | | - | 680.000.000,00 | | | | | | - | 70.000.000,00 | |
| | 4.01.03.2.01 | Pelaksanaan Kebijakan Perekonomian | - | 15 dokumen | | | - | 268.000.000,00 | | | | | | - | 70.000.000,00 | BAGIAN PEREKONOMIAN |
| | 4.01.03.2.01.01 | Koordinasi, Sinkronisasi, Monitoring dan Evaluasi Kebijakan Pengelolaan BUMD dan BLUD | | | | | | | | | | | | | | |
| | | | <i>Jumlah Dokumen Hasil Koordinasi, Sinkronisasi, Monitoring dan Evaluasi Kebijakan Pengelolaan BUMD dan BLUD</i> | 10 Dokumen | | | 7 Dokumen | 198.000.000,00 | - Kab. Madiun, Semua Kecamatan, Semua Kel/Desa | DANA TRANSFER UMUM-DANA BAGI HASIL | - | - | - | 7 Dokumen | 0,00 | BAGIAN PEREKONOMIAN |
| | 4.01.03.2.01.02 | Pengendalian dan Distribusi Perekonomian | | | | | | | | | | | | | | |
| | | | <i>Jumlah Laporan Hasil Pengendalian dan Distribusi Perekonomian</i> | 5 Laporan | | | 2 Laporan | 70.000.000,00 | - Kab. Madiun, Semua Kecamatan, Semua Kel/Desa | PENDAPATAN ASLI DAERAH (PAD) | - | - | - | 2 Laporan | 70.000.000,00 | BAGIAN PEREKONOMIAN |
| | 4.01.03.2.04 | Pemantauan Kebijakan Sumber Daya Alam | - | 14 dokumen | | | - | 412.000.000,00 | | | | | | - | 0,00 | BAGIAN PEREKONOMIAN |
| | 4.01.03.2.04.01 | Koordinasi, Sinkronisasi dan Evaluasi Kebijakan Pertanian, Kehutanan, Kelautan, dan Perikanan | | | | | | | | | | | | | | |
| | | | <i>Jumlah Dokumen Hasil Koordinasi, Sinkronisasi, dan Evaluasi Kebijakan Urusan Pertanian, Pangan, Kehutanan, Kelautan dan Perikanan, Perdagangan, Perindustrian, KUKM, Penanaman Modal, Tenaga Kerja</i> | 11 Dokumen | | | 2 Dokumen | 400.000.000,00 | - Kab. Madiun, Semua Kecamatan, Semua Kel/Desa | DANA TRANSFER UMUM-DANA BAGI HASIL | - | - | - | 2 Dokumen | 0,00 | BAGIAN PEREKONOMIAN |
| | 4.01.03.2.04.03 | Koordinasi, Sinkronisasi dan Evaluasi Kebijakan Energi dan Air | | | | | | | | | | | | | | |
| | | | <i>Jumlah Dokumen Hasil Koordinasi, Sinkronisasi, dan Evaluasi Kebijakan Urusan Energi dan Air, Pekerjaan Umum dan Penataan Ruang, Perumahan Rakyat dan Kawasan Permukiman, Pertanahan</i> | 3 Dokumen | | | 1 Dokumen | 12.000.000,00 | - Kab. Madiun, Semua Kecamatan, Semua Kel/Desa | DANA TRANSFER UMUM-DANA BAGI HASIL | - | - | - | 1 Dokumen | 0,00 | BAGIAN PEREKONOMIAN |
| | | JUMLAH | | | | | | 680.000.000,00 | | | | | | | 70.000.000,00 | |

**RENCANA KERJA ORGANISASI PERANGKAT DAERAH (RENJA OPD)
BAGIAN UMUM KAB. MADIUN
TAHUN 2024**

| NO | KODE | URUSAN / BIDANG URUSAN / PROGRAM / KEGIATAN / SUB KEGIATAN | INDIKATOR PROGRAM / KEGIATAN / SUB KEGIATAN | TARGET AKHIR PERIODE RENSTRA OPD | REALISASI CAPAIAN RENJA OPD TAHUN 2022 | PRAKIRAAN CAPAIAN TARGET RENJA OPD TAHUN 2023 | CAPAIAN KINERJA DAN KERANGKA PENDANAAN | | | | | KELOMPOK SASARAN | PRAKIRAAN MAJU RENCANA TAHUN 2025 | | PERANGKAT DAERAH PENANGGUNG JAWAB | | |
|----|-----------------|---|---|--|---|---|---|---------------------|---|---|-----------|---------------------|--------------------------------------|---|--------------------------------------|-------------------|--|
| | | | | | | | TARGET 2024 | PAGU INDIKATIF (Rp) | LOKASI | SUMBER DANA | PRIORITAS | | TARGET | PAGU INDIKATIF (Rp) | | | |
| | | | | | | | | | | | NASIONAL | | | | | DAERAH | |
| 1 | 2 | 3 | 4 | 5 | 6 | 7 | 8 | 9 | 10 | 11 | 12 | 13 | 14 | 15 | 16 | 17 | |
| | | BAGIAN UMUM | | | | | | 25.530.981.064,00 | | | | | | | | 27.284.437.133,00 | |
| | 4 | UNSUR PENDUKUNG URUSAN PEMERINTAHAN | | | | | | 25.530.981.064,00 | | | | | | | | 27.284.437.133,00 | |
| | 4.01 | SEKRETARIAT DAERAH | | | | | | 25.530.981.064,00 | | | | | | | | 27.284.437.133,00 | |
| 1. | 4.01.01 | PROGRAM PENUNJANG URUSAN PEMERINTAHAN DAERAH KABUPATEN/KOTA | Nilai SAKIP Perangkat Daerah Persentase PD pengampu pelayanan masyarakat yang sesuai dengan mutu Persentase Rumusan Kebijakan Ketatalaksanaan Organisasi yang ditetapkan sesuai kebutuhan Nilai Pengawasan Kearsipan Internal Persentase rumusan kebijakan ketatalaksanaan organisasi yang ditetapkan sesuai kebutuhan Nilai Pelaporan Persentase kegiatan keprotokolan dan komunikasi Pimpinan yang di fasilitasi Penataan organisasi yang tepat fungsi dan tepat sasaran Kepuasan ASN terhadap pelayanan kesekretariatan Perangkat Daerah Persentase kegiatan keprotokolan dan komunikasi pimpinan yang di fasilitasi | 53 perangkat daerah | | | 80 nilai 100 % 100 persen 60 nilai 100 % 53 perangkat daerah 100 persen 47,4 nilai 88 persen 100 % | 25.530.981.064,00 | | | | | | 80 nilai 100 % 100 persen 60 nilai 100 % 53 perangkat daerah 100 persen 47,4 nilai 88 persen 100 % | 27.284.437.133,00 | | |
| | 4.01.01.2.01 | Perencanaan, Penggangan, dan Evaluasi Kinerja Perangkat Daerah | jumlah dokumentasi pemerintahan yang sesuai dengan peraturan yang berlaku | | | | 16 dokumen | 317.153.256,00 | | | - | - | - | 16 dokumen | 317.153.256,00 | BAGIAN UMUM | |
| | 4.01.01.2.01.01 | Penyusunan Dokumen Perencanaan Perangkat Daerah | | | | | | | | | | | | | | | |
| | | | Jumlah Dokumen Perencanaan Perangkat Daerah | | | | 11 Dokumen | 234.443.736,00 | - Kab. Madiun, Semua Kecamatan, Semua Kel/Desa | DANA TRANSFER UMUM-DANA ALOKASI UMUM | - | - | - | 11 Dokumen | 234.443.736,00 | BAGIAN UMUM | |
| | 4.01.01.2.01.06 | Koordinasi dan Penyusunan Laporan Capaian Kinerja dan Ikhtisar Realisasi Kinerja SKPD | | | | | | | | | | | | | | | |
| | | | Jumlah Laporan Capaian Kinerja dan Ikhtisar Realisasi Kinerja SKPD dan Laporan Hasil Koordinasi Penyusunan Laporan Capaian Kinerja dan Ikhtisar Realisasi Kinerja SKPD | | | | 5 Laporan | 82.709.520,00 | - Semua Kota/Kab, Semua Kecamatan, Semua Kel/Desa | DANA TRANSFER UMUM-DANA ALOKASI UMUM | - | - | - | 5 Laporan | 82.709.520,00 | BAGIAN UMUM | |

| NO | KODE | URUSAN / BIDANG URUSAN / PROGRAM / KEGIATAN / SUB KEGIATAN | INDIKATOR PROGRAM / KEGIATAN / SUB KEGIATAN | TARGET AKHIR PERIODE RENSTRA OPD | REALISASI CAPAIAN RENJA OPD TAHUN 2022 | PRAKIRAAN CAPAIAN TARGET RENJA OPD TAHUN 2023 | CAPAIAN KINERJA DAN KERANGKA PENDANAAN | | | | | | KELOMPOK SASARAN | PRAKIRAAN MAJU RENCANA TAHUN 2025 | | PERANGKAT DAERAH PENANGGUNG JAWAB |
|----|-----------------|---|---|----------------------------------|--|---|--|---------------------|--|--------------------------------------|-----------|--|------------------|-----------------------------------|---------------------|-----------------------------------|
| | | | | | | | TARGET 2024 | PAGU INDIKATIF (Rp) | LOKASI | SUMBER DANA | PRIORITAS | | | TARGET | PAGU INDIKATIF (Rp) | |
| | | | | | | | | | | | NASIONAL | DAERAH | | | | |
| 1 | 2 | 3 | 4 | 5 | 6 | 7 | 8 | 9 | 10 | 11 | 12 | 13 | 14 | 15 | 16 | 17 |
| | 4.01.01.2.02 | Administrasi Keuangan Perangkat Daerah | <i>persentase pengelolaan administrasi keuangan sekretariat daerah</i> | 100 % | | | 100 % | 13.547.083.877,00 | | | - | - | - | 100 % | 13.547.283.877,00 | BAGIAN UMUM |
| | 4.01.01.2.02.01 | Penyediaan Gaji dan Tunjangan ASN | | | | | | | | | | | | | | |
| | | | <i>Jumlah Orang yang Menerima Gaji dan Tunjangan ASN</i> | 35 Orang/bulan | | | 14 Orang/bulan | 13.540.783.877,00 | - Kab. Madiun, Semua Kecamatan, Semua Kel/Desa | DANA TRANSFER UMUM-DANA ALOKASI UMUM | - | - | - | 14 Orang/bulan | 13.540.783.877,00 | BAGIAN UMUM |
| | 4.01.01.2.02.07 | Koordinasi dan Penyusunan Laporan Keuangan Bulanan/ Triwulanan/ Semesteran SKPD | | | | | | | | | | | | | | |
| | | | <i>Jumlah Laporan Keuangan Bulanan/ Triwulanan/ Semesteran SKPD dan Laporan Koordinasi Penyusunan Laporan Keuangan Bulanan/Triwulanan/Semesteran SKPD</i> | 5 Laporan | | | 0 Laporan | 6.300.000,00 | - Kab. Madiun, Semua Kecamatan, Semua Kel/Desa | DANA TRANSFER UMUM-DANA ALOKASI UMUM | - | - | - | 0 Laporan | 6.500.000,00 | BAGIAN UMUM |
| | 4.01.01.2.06 | Administrasi Umum Perangkat Daerah | <i>Persentase pengelolaan administrasi umum sekretariat daerah</i> | 100 % | | | 100 % | 2.172.338.201,00 | | | - | P.D.7 Penguatan Tata Kelola Pemerintahan dalam Meningkatkan Kualitas Pelayanan Publik dan stabilitas Keamanan, Ketertiban Pada Seluruh Elemen Masyarakat | - | 100 % | 2.532.000.000,00 | BAGIAN UMUM |
| | 4.01.01.2.06.01 | Penyediaan Komponen Instalasi Listrik/Penerangan Bangunan Kantor | | | | | | | | | | | | | | |
| | | | <i>Jumlah Paket Komponen Instalasi Listrik/Penerangan Bangunan Kantor yang Disediakan</i> | 1 Paket | | | 20 Paket | 20.000.000,00 | - Kab. Madiun, Semua Kecamatan, Semua Kel/Desa | DANA TRANSFER UMUM-DANA ALOKASI UMUM | - | P.D.7 Penguatan Tata Kelola Pemerintahan dalam Meningkatkan Kualitas Pelayanan Publik dan stabilitas Keamanan, Ketertiban Pada Seluruh Elemen Masyarakat | - | 20 Paket | 20.000.000,00 | BAGIAN UMUM |
| | 4.01.01.2.06.02 | Penyediaan Peralatan dan Perlengkapan Kantor | | | | | | | | | | | | | | |
| | | | <i>Jumlah Paket Peralatan dan Perlengkapan Kantor yang Disediakan</i> | 6 Paket | | | 5 Paket | 40.746.687,00 | - Kab. Madiun, Semua Kecamatan, Semua Kel/Desa | DANA TRANSFER UMUM-DANA ALOKASI UMUM | - | - | - | 5 Paket | 50.000.000,00 | BAGIAN UMUM |

| NO | KODE | URUSAN / BIDANG URUSAN / PROGRAM / KEGIATAN / SUB KEGIATAN | INDIKATOR PROGRAM / KEGIATAN / SUB KEGIATAN | TARGET AKHIR PERIODE RENSTRA OPD | REALISASI CAPAIAN RENJA OPD TAHUN 2022 | PRAKIRAAN CAPAIAN TARGET RENJA OPD TAHUN 2023 | CAPAIAN KINERJA DAN KERANGKA PENDANAAN | | | | | | KELOMPOK SASARAN | PRAKIRAAN MAJU RENCANA TAHUN 2025 | | PERANGKAT DAERAH PENANGGUNG JAWAB |
|----|-----------------|---|--|----------------------------------|--|---|--|---------------------|---|--------------------------------------|-----------|--------|------------------|-----------------------------------|---------------------|-----------------------------------|
| | | | | | | | TARGET 2024 | PAGU INDIKATIF (Rp) | LOKASI | SUMBER DANA | PRIORITAS | | | TARGET | PAGU INDIKATIF (Rp) | |
| | | | | | | | | | | | NASIONAL | DAERAH | | | | |
| 1 | 2 | 3 | 4 | 5 | 6 | 7 | 8 | 9 | 10 | 11 | 12 | 13 | 14 | 15 | 16 | 17 |
| | 4.01.01.2.06.03 | Penyediaan Peralatan Rumah Tangga | | | | | | | | | | | | | | |
| | | | Jumlah Paket Peralatan Rumah Tangga yang Disediakan | 1 Paket | | | 8 Paket | 41.126.844,00 | - Kab. Madiun, Semua Kecamatan, Semua Kel/Desa | DANA TRANSFER UMUM-DANA ALOKASI UMUM | - | - | - | 8 Paket | 50.000.000,00 | BAGIAN UMUM |
| | 4.01.01.2.06.04 | Penyediaan Bahan Logistik Kantor | | | | | | | | | | | | | | |
| | | | Jumlah Paket Bahan Logistik Kantor yang Disediakan | 5 Paket | | | 5 Paket | 202.000.000,00 | - Kab. Madiun, Semua Kecamatan, Semua Kel/Desa | DANA TRANSFER UMUM-DANA ALOKASI UMUM | - | - | - | 5 Paket | 220.000.000,00 | BAGIAN UMUM |
| | 4.01.01.2.06.05 | Penyediaan Barang Cetak dan Penggandaan | | | | | | | | | | | | | | |
| | | | Jumlah Paket Barang Cetak dan Penggandaan yang Disediakan | 1 Paket | | | 100 Paket | 114.000.000,00 | - Kab. Madiun, Semua Kecamatan, Semua Kel/Desa | DANA TRANSFER UMUM-DANA ALOKASI UMUM | - | - | - | 100 Paket | 120.000.000,00 | BAGIAN UMUM |
| | 4.01.01.2.06.06 | Penyediaan Bahan Bacaan dan Peraturan Perundang-undangan | | | | | | | | | | | | | | |
| | | | Jumlah Dokumen Bahan Bacaan dan Peraturan Perundang-Undangan yang Disediakan | 12 Dokumen | | | 0 Dokumen | 9.970.000,00 | - Kab. Madiun, Semua Kecamatan, Semua Kel/Desa | DANA TRANSFER UMUM-DANA ALOKASI UMUM | - | - | - | 0 Dokumen | 12.000.000,00 | BAGIAN UMUM |
| | 4.01.01.2.06.07 | Penyediaan Bahan/Material | | | | | | | | | | | | | | |
| | | | Jumlah Paket Bahan/Material yang Disediakan | 1 Paket | | | 10 Paket | 120.996.320,00 | - Kab. Madiun, Semua Kecamatan, Semua Kel/Desa | DANA TRANSFER UMUM-DANA ALOKASI UMUM | - | - | - | 10 Paket | 130.000.000,00 | BAGIAN UMUM |
| | 4.01.01.2.06.08 | Fasilitasi Kunjungan Tamu | | | | | | | | | | | | | | |
| | | | Jumlah Laporan Fasilitasi Kunjungan Tamu | 12 Laporan | | | 10 Laporan | 23.498.000,00 | - Kab. Madiun, Semua Kecamatan, Semua Kel/Desa | DANA TRANSFER UMUM-DANA ALOKASI UMUM | - | - | - | 10 Laporan | 30.000.000,00 | BAGIAN UMUM |
| | 4.01.01.2.06.09 | Penyelenggaraan Rapat Koordinasi dan Konsultasi SKPD | | | | | | | | | | | | | | |
| | | | Jumlah Laporan Penyelenggaraan Rapat Koordinasi dan Konsultasi SKPD | 100 Laporan | | | 100 Laporan | 1.600.000.350,00 | - Kab. Madiun, Semua Kecamatan, Semua Kel/Desa | DANA TRANSFER UMUM-DANA ALOKASI UMUM | - | - | - | 100 Laporan | 1.900.000.000,00 | BAGIAN UMUM |
| | 4.01.01.2.07 | Pengadaan Barang Milik Daerah Penunjang Urusan Pemerintah Daerah | | | | | | | | | | | | | | |
| | | | Persentase jumlah pengadaan barang milik daerah penunjang urusan pemerintah daerah sesuai dengan kebutuhan | 100 % | | | 100 % | 1.063.500.210,00 | | | - | - | - | 100 % | 1.422.000.000,00 | BAGIAN UMUM |
| | 4.01.01.2.07.01 | Pengadaan Kendaraan Perorangan Dinas atau Kendaraan Dinas Jabatan | | | | | | | | | | | | | | |
| | | | Jumlah Unit Kendaraan Perorangan Dinas atau Kendaraan Dinas Jabatan yang Disediakan | 1 Unit | | | 2 Unit | 1.048.878.960,00 | - Semua Kota/Kab, Semua Kecamatan, Semua Kel/Desa | DANA TRANSFER UMUM-DANA ALOKASI UMUM | - | - | - | 2 Unit | 1.400.000.000,00 | BAGIAN UMUM |
| | 4.01.01.2.07.05 | Pengadaan Mebel | | | | | | | | | | | | | | |

| NO | KODE | URUSAN / BIDANG URUSAN / PROGRAM / KEGIATAN / SUB KEGIATAN | INDIKATOR PROGRAM / KEGIATAN / SUB KEGIATAN | TARGET AKHIR PERIODE RENSTRA OPD | REALISASI CAPAIAN RENJA OPD TAHUN 2022 | PRAKIRAAN CAPAIAN TARGET RENJA OPD TAHUN 2023 | CAPAIAN KINERJA DAN KERANGKA PENDANAAN | | | | | | KELOMPOK SASARAN | PRAKIRAAN MAJU RENCANA TAHUN 2025 | | PERANGKAT DAERAH PENANGGUNG JAWAB |
|----|-----------------|---|---|--|---|---|--|---------------------|--|--------------------------------------|-----------|--------|---------------------|--------------------------------------|---------------------|--------------------------------------|
| | | | | | | | TARGET 2024 | PAGU INDIKATIF (Rp) | LOKASI | SUMBER DANA | PRIORITAS | | | TARGET | PAGU INDIKATIF (Rp) | |
| | | | | | | | | | | | NASIONAL | DAERAH | | | | |
| 1 | 2 | 3 | 4 | 5 | 6 | 7 | 8 | 9 | 10 | 11 | 12 | 13 | 14 | 15 | 16 | 17 |
| | | | <i>Jumlah Paket Mebel yang Disediakan</i> | 1 Unit | | | 3 Unit | 5.306.250,00 | - Kab. Madiun, Semua Kecamatan, Semua Kel/Desa | DANA TRANSFER UMUM-DANA ALOKASI UMUM | - | - | - | 3 Unit | 10.000.000,00 | BAGIAN UMUM |
| | 4.01.01.2.07.06 | Pengadaan Peralatan dan Mesin Lainnya | | | | | | | | | | | | | | |
| | | | <i>Jumlah Unit Peralatan dan Mesin Lainnya yang Disediakan</i> | | | | 2 Unit | 9.315.000,00 | - Kab. Madiun, Semua Kecamatan, Semua Kel/Desa | DANA TRANSFER UMUM-DANA ALOKASI UMUM | - | - | - | 2 Unit | 12.000.000,00 | BAGIAN UMUM |
| | 4.01.01.2.08 | Penyediaan Jasa Penunjang Urusan Pemerintahan Daerah | <i>Persentase pengelolaan penyediaan jasa penunjang urusan pemerintah daerah sekretariat daerah</i> | 100 % | | | 100 % | 4.015.150.974,00 | | | - | - | - | 100 % | 4.464.000.000,00 | BAGIAN UMUM |
| | 4.01.01.2.08.01 | Penyediaan Jasa Surat Menyurat | | | | | | | | | | | | | | |
| | | | <i>Jumlah Laporan Penyediaan Jasa Surat Menyurat</i> | 8 Laporan | | | 0 Laporan | 12.191.400,00 | - Kab. Madiun, Semua Kecamatan, Semua Kel/Desa | DANA TRANSFER UMUM-DANA ALOKASI UMUM | - | - | - | 0 Laporan | 14.000.000,00 | BAGIAN UMUM |
| | 4.01.01.2.08.02 | Penyediaan Jasa Komunikasi, Sumber Daya Air dan Listrik | | | | | | | | | | | | | | |
| | | | <i>Jumlah Laporan Penyediaan Jasa Komunikasi, Sumber Daya Air dan Listrik yang Disediakan</i> | 12 Laporan | | | 10 Laporan | 952.947.674,00 | - Kab. Madiun, Semua Kecamatan, Semua Kel/Desa | DANA TRANSFER UMUM-DANA ALOKASI UMUM | - | - | - | 10 Laporan | 1.000.000.000,00 | BAGIAN UMUM |
| | 4.01.01.2.08.03 | Penyediaan Jasa Peralatan dan Perlengkapan Kantor | | | | | | | | | | | | | | |
| | | | <i>Jumlah Laporan Penyediaan Jasa Peralatan dan Perlengkapan Kantor yang Disediakan</i> | | | | 5 Laporan | 419.534.400,00 | - Kab. Madiun, Semua Kecamatan, Semua Kel/Desa | DANA TRANSFER UMUM-DANA ALOKASI UMUM | - | - | - | 5 Laporan | 450.000.000,00 | BAGIAN UMUM |
| | 4.01.01.2.08.04 | Penyediaan Jasa Pelayanan Umum Kantor | | | | | | | | | | | | | | |
| | | | <i>Jumlah Laporan Penyediaan Jasa Pelayanan Umum Kantor yang Disediakan</i> | 12 Laporan | | | 0 Laporan | 2.630.477.500,00 | - Kab. Madiun, Semua Kecamatan, Semua Kel/Desa | DANA TRANSFER UMUM-DANA ALOKASI UMUM | - | - | - | 0 Laporan | 3.000.000.000,00 | BAGIAN UMUM |
| | 4.01.01.2.09 | Pemeliharaan Barang Milik Daerah Penunjang Urusan Pemerintahan Daerah | <i>Persentase pemeliharaan barang milik daerah penunjang urusan pemerintah daerah sesuai kebutuhan</i> | 100 % | | | 100 % | 1.552.790.720,00 | | | - | - | - | 100 % | 2.040.000.000,00 | BAGIAN UMUM |
| | 4.01.01.2.09.01 | Penyediaan Jasa Pemeliharaan, Biaya Pemeliharaan, dan Pajak Kendaraan Perorangan Dinas atau Kendaraan Dinas Jabatan | | | | | | | | | | | | | | |
| | | | <i>Jumlah Kendaraan Perorangan Dinas atau Kendaraan Dinas Jabatan yang Dipelihara dan Dibayarkan Pajaknya</i> | 18 Unit | | | 50 Unit | 1.372.628.550,00 | - Kab. Madiun, Semua Kecamatan, Semua Kel/Desa | DANA TRANSFER UMUM-DANA ALOKASI UMUM | - | - | - | 50 Unit | 1.500.000.000,00 | BAGIAN UMUM |
| | 4.01.01.2.09.05 | Pemeliharaan Mebel | | | | | | | | | | | | | | |
| | | | <i>Jumlah Mebel yang Dipelihara</i> | 35 Unit | | | 2 Unit | 4.800.000,00 | - Kab. Madiun, Semua Kecamatan, Semua Kel/Desa | DANA TRANSFER UMUM-DANA ALOKASI UMUM | - | - | - | 2 Unit | 50.000.000,00 | BAGIAN UMUM |

| NO | KODE | URUSAN / BIDANG URUSAN / PROGRAM / KEGIATAN / SUB KEGIATAN | INDIKATOR PROGRAM / KEGIATAN / SUB KEGIATAN | TARGET AKHIR PERIODE RENSTRA OPD | REALISASI CAPAIAN RENJA OPD TAHUN 2022 | PRAKIRAAN CAPAIAN TARGET RENJA OPD TAHUN 2023 | CAPAIAN KINERJA DAN KERANGKA PENDANAAN | | | | | | KELOMPOK SASARAN | PRAKIRAAN MAJU RENCANA TAHUN 2025 | | PERANGKAT DAERAH PENANGGUNG JAWAB |
|----|-----------------|--|---|----------------------------------|--|---|--|---------------------|--|--------------------------------------|-----------|--------|------------------|-----------------------------------|---------------------|-----------------------------------|
| | | | | | | | TARGET 2024 | PAGU INDIKATIF (Rp) | LOKASI | SUMBER DANA | PRIORITAS | | | TARGET | PAGU INDIKATIF (Rp) | |
| | | | | | | | | | | | NASIONAL | DAERAH | | | | |
| 1 | 2 | 3 | 4 | 5 | 6 | 7 | 8 | 9 | 10 | 11 | 12 | 13 | 14 | 15 | 16 | 17 |
| | 4.01.01.2.09.06 | Pemeliharaan Peralatan dan Mesin Lainnya | | | | | | | | | | | | | | |
| | | | <i>Jumlah Peralatan dan Mesin Lainnya yang Dipelihara</i> | 10 Unit | | | 20 Unit | 21.500.000,00 | - Kab. Madiun, Semua Kecamatan, Semua Kel/Desa | DANA TRANSFER UMUM-DANA ALOKASI UMUM | - | - | - | 20 Unit | 40.000.000,00 | BAGIAN UMUM |
| | 4.01.01.2.09.09 | Pemeliharaan/Rehabilitasi Gedung Kantor dan Bangunan Lainnya | | | | | | | | | | | | | | |
| | | | <i>Jumlah Gedung Kantor dan Bangunan Lainnya yang Dipelihara/Direhabilitasi</i> | 1 Unit | | | 1 Unit | 89.902.170,00 | - Kab. Madiun, Semua Kecamatan, Semua Kel/Desa | DANA TRANSFER UMUM-DANA ALOKASI UMUM | - | - | - | 1 Unit | 200.000.000,00 | BAGIAN UMUM |
| | 4.01.01.2.09.10 | Pemeliharaan/Rehabilitasi Sarana dan Prasarana Gedung Kantor atau Bangunan Lainnya | | | | | | | | | | | | | | |
| | | | <i>Jumlah Sarana dan Prasarana Gedung Kantor atau Bangunan Lainnya yang Dipelihara/Direhabilitasi</i> | 1 Unit | | | 10 Unit | 63.960.000,00 | - Kab. Madiun, Semua Kecamatan, Semua Kel/Desa | DANA TRANSFER UMUM-DANA ALOKASI UMUM | - | - | - | 10 Unit | 250.000.000,00 | BAGIAN UMUM |
| | 4.01.01.2.11 | Administrasi Keuangan dan Operasional Kepala Daerah dan Wakil Kepala Daerah | <i>Persentase kegiatan administrasi keuangan dan operasional kepala daerah dan wakil kepala daerah yang terpenuhi</i> | 100 % | | | 100 % | 1.459.985.826,00 | | | - | - | - | 100 % | 1.482.000.000,00 | BAGIAN UMUM |
| | 4.01.01.2.11.01 | Penyediaan Gaji dan Tunjangan Kepala Daerah dan Wakil Kepala Daerah | | | | | | | | | | | | | | |
| | | | <i>Jumlah Orang yang Menerima Gaji dan Tunjangan Kepala Daerah dan Wakil Kepala Daerah</i> | 2 Orang/Bulan | | | 0 Orang/Bulan | 164.717.826,00 | - Kab. Madiun, Semua Kecamatan, Semua Kel/Desa | DANA TRANSFER UMUM-DANA ALOKASI UMUM | - | - | - | 0 Orang/Bulan | 170.000.000,00 | BAGIAN UMUM |
| | 4.01.01.2.11.02 | Penyediaan Pakaian Dinas dan Atribut Kelengkapan Kepala Daerah dan Wakil Kepala Daerah | | | | | | | | | | | | | | |
| | | | <i>Jumlah Paket Pakaian Dinas dan Atribut Kelengkapan Kepala Daerah dan Wakil Kepala Daerah yang Disediakan</i> | 10 Paket | | | 0 Paket | 148.068.000,00 | - Kab. Madiun, Semua Kecamatan, Semua Kel/Desa | DANA TRANSFER UMUM-DANA ALOKASI UMUM | - | - | - | 0 Paket | 150.000.000,00 | BAGIAN UMUM |
| | 4.01.01.2.11.03 | Pelaksanaan Medical Check Up Kepala Daerah dan Wakil Kepala Daerah | | | | | | | | | | | | | | |
| | | | <i>Jumlah Orang yang Mengikuti Medical Check Up Kepala Daerah dan Wakil Kepala Daerah</i> | 2 Orang | | | 0 Orang | 50.000.000,00 | - Kab. Madiun, Semua Kecamatan, Semua Kel/Desa | DANA TRANSFER UMUM-DANA ALOKASI UMUM | - | - | - | 0 Orang | 52.000.000,00 | BAGIAN UMUM |
| | 4.01.01.2.11.04 | Penyediaan Dana Penunjang Operasional Kepala Daerah dan Wakil Kepala Daerah | | | | | | | | | | | | | | |
| | | | <i>Jumlah Orang yang Menerima Dana Penunjang Operasional Kepala Daerah dan Wakil Kepala Daerah</i> | 2 Orang/Bulan | | | 0 Orang/Bulan | 1.097.200.000,00 | - Kab. Madiun, Semua Kecamatan, Semua Kel/Desa | DANA TRANSFER UMUM-DANA ALOKASI UMUM | - | - | - | 0 Orang/Bulan | 1.110.000.000,00 | BAGIAN UMUM |
| | 4.01.01.2.12 | Fasilitasi Kerumahtanggaan Sekretariat Daerah | <i>Persentase kebutuhan rumah tangga Sekretariat Daerah yang terpenuhi</i> | 100 % | | | 100 % | 1.402.978.000,00 | | | - | - | - | 100 % | 1.480.000.000,00 | BAGIAN UMUM |
| | 4.01.01.2.12.01 | Penyediaan Kebutuhan Rumah Tangga Kepala Daerah | | | | | | | | | | | | | | |

| NO | KODE | URUSAN / BIDANG URUSAN / PROGRAM / KEGIATAN / SUB KEGIATAN | INDIKATOR PROGRAM / KEGIATAN / SUB KEGIATAN | TARGET AKHIR PERIODE RENSTRA OPD | REALISASI CAPAIAN RENJA OPD TAHUN 2022 | PRAKIRAAN CAPAIAN TARGET RENJA OPD TAHUN 2023 | CAPAIAN KINERJA DAN KERANGKA PENDANAAN | | | | | KELOMPOK SASARAN | PRAKIRAAN MAJU RENCANA TAHUN 2025 | | PERANGKAT DAERAH PENANGGUNG JAWAB | |
|--------------------|-----------------|---|--|--|---|---|--|--------------------------|--|--------------------------------------|-----------|---------------------|--------------------------------------|---------------------|--------------------------------------|-------------|
| | | | | | | | TARGET 2024 | PAGU INDIKATIF (Rp) | LOKASI | SUMBER DANA | PRIORITAS | | TARGET | PAGU INDIKATIF (Rp) | | |
| | | | | | | | | | | | NASIONAL | | | | | DAERAH |
| 1 | 2 | 3 | 4 | 5 | 6 | 7 | 8 | 9 | 10 | 11 | 12 | 13 | 14 | 15 | 16 | 17 |
| | | | <i>Jumlah Paket Kebutuhan Rumah Tangga Kepala Daerah yang Disediakan</i> | 12 Paket | | | 12 Paket | 692.063.000,00 | - Kab. Madiun, Semua Kecamatan, Semua Kel/Desa | DANA TRANSFER UMUM-DANA ALOKASI UMUM | - | - | - | 12 Paket | 700.000.000,00 | BAGIAN UMUM |
| | 4.01.01.2.12.02 | Penyediaan Kebutuhan Rumah Tangga Wakil Kepala Daerah | | | | | | | | | | | | | | |
| | | | <i>Jumlah Paket Kebutuhan Rumah Tangga Wakil Kepala Daerah yang Disediakan</i> | 12 Paket | | | 12 Paket | 540.785.000,00 | - Kab. Madiun, Semua Kecamatan, Semua Kel/Desa | DANA TRANSFER UMUM-DANA ALOKASI UMUM | - | - | - | 12 Paket | 600.000.000,00 | BAGIAN UMUM |
| | 4.01.01.2.12.03 | Penyediaan Kebutuhan Rumah Tangga Sekretariat Daerah | | | | | | | | | | | | | | |
| | | | <i>Jumlah Paket Kebutuhan Rumah Tangga Sekretariat Daerah yang Disediakan</i> | 12 Paket | | | 12 Paket | 170.130.000,00 | - Kab. Madiun, Semua Kecamatan, Semua Kel/Desa | DANA TRANSFER UMUM-DANA ALOKASI UMUM | - | - | - | 12 Paket | 180.000.000,00 | BAGIAN UMUM |
| J U M L A H | | | | | | | | 25.530.981.064,00 | | | | | | | 27.284.437.133,00 | |

**RENCANA KERJA ORGANISASI PERANGKAT DAERAH (RENJA OPD)
BAGIAN ORGANISASI KAB. MADIUN
TAHUN 2024**

| NO | KODE | URUSAN / BIDANG URUSAN / PROGRAM / KEGIATAN / SUB KEGIATAN | INDIKATOR PROGRAM / KEGIATAN / SUB KEGIATAN | TARGET AKHIR PERIODE RENSTRA OPD | REALISASI CAPAIAN RENJA OPD TAHUN 2022 | PRAKIRAAN CAPAIAN TARGET RENJA OPD TAHUN 2023 | CAPAIAN KINERJA DAN KERANGKA PENDANAAN | | | | | KELOMPOK SASARAN | PRAKIRAAN MAJU RENCANA TAHUN 2025 | | PERANGKAT DAERAH PENANGGUNG JAWAB | | |
|----|-----------------|--|---|--|---|---|---|-----------------------|---|--|-----------|---------------------|--------------------------------------|---|--------------------------------------|-----------------------|--|
| | | | | | | | TARGET 2024 | PAGU INDIKATIF (Rp) | LOKASI | SUMBER DANA | PRIORITAS | | TARGET | PAGU INDIKATIF (Rp) | | | |
| | | | | | | | | | | | NASIONAL | | | | | DAERAH | |
| 1 | 2 | 3 | 4 | 5 | 6 | 7 | 8 | 9 | 10 | 11 | 12 | 13 | 14 | 15 | 16 | 17 | |
| | | BAGIAN ORGANISASI | | | | | | 612.552.521,00 | | | | | | | | 147.406.774,00 | |
| | 4 | UNSUR PENDUKUNG URUSAN PEMERINTAHAN | | | | | | 612.552.521,00 | | | | | | | 147.406.774,00 | | |
| | 4.01 | SEKRETARIAT DAERAH | | | | | | 612.552.521,00 | | | | | | | 147.406.774,00 | | |
| 1. | 4.01.01 | PROGRAM PENUNJANG URUSAN PEMERINTAHAN DAERAH KABUPATEN/KOTA | Nilai Pelaporan Nilai SAKIP Perangkat Daerah Penataan organisasi yang tepat fungsi dan tepat sasaran Persentase PD pengampu pelayanan masyarakat yang sesuai dengan mutu Nilai Pengawasan Kearsipan Internal Persentase rumusan kebijakan ketatalaksanaan organisasi yang ditetapkan sesuai kebutuhan Kepuasan ASN terhadap pelayanan kesekretariatan Perangkat Daerah Persentase kegiatan keprotokolan dan komunikasi pimpinan yang di fasilitasi Persentase kegiatan keprotokolan dan komunikasi Pimpinan yang di fasilitasi Persentase Rumusan Kebijakan Ketatalaksanaan Organisasi yang ditetapkan sesuai kebutuhan | 100 % | | | 53 perangkat daerah 80 nilai 47,4 nilai 100 % 60 nilai 100 % 88 persen 100 % 100 persen 100 persen | 612.552.521,00 | | | | | | 53 perangkat daerah 80 nilai 47,4 nilai 100 % 60 nilai 100 % 88 persen 100 % 100 persen 100 persen | 147.406.774,00 | | |
| | 4.01.01.2.13 | Penataan Organisasi | Jumlah rumusan kebijakan peningkatan kinerja dan reformasi birokrasi yang disahkan Koordinasi dan penyusunan laporan kinerja pemerintah daerah | 1 dokumen | | | 1 dokumen 2 dokumen | 612.552.521,00 | | | - | - | - | 1 dokumen 2 dokumen | 147.406.774,00 | BAGIAN ORGANISASI | |
| | 4.01.01.2.13.01 | Pengelolaan Kelembagaan dan Analisis Jabatan | | | | | | | | | | | | | | | |
| | | | Jumlah Dokumen Pengelolaan Kelembagaan dan Analisis Jabatan | 53 Dokumen | | | 53 Dokumen | 182.680.921,00 | - Kab. Madiun, Semua Kecamatan, Semua Kel/Desa | DANA TRANSFER UMUM-DANA BAGI HASIL, PENDAPATAN ASLI DAERAH (PAD) | - | - | - | 53 Dokumen | 103.081.775,00 | BAGIAN ORGANISASI | |
| | 4.01.01.2.13.02 | Fasilitasi Pelayanan Publik dan Tata Laksana | | | | | | | | | | | | | | | |
| | | | Jumlah Laporan Hasil Fasilitasi Pelayanan Publik dan Tata Laksana | 6 Laporan | | | 53 Laporan | 150.000.000,00 | - Kab. Madiun, Semua Kecamatan, Semua Kel/Desa | DANA TRANSFER UMUM-DANA BAGI HASIL | - | - | - | 53 Laporan | 37.500.000,00 | BAGIAN ORGANISASI | |

| NO | KODE | URUSAN / BIDANG URUSAN / PROGRAM / KEGIATAN / SUB KEGIATAN | INDIKATOR PROGRAM / KEGIATAN / SUB KEGIATAN | TARGET AKHIR PERIODE RENSTRA OPD | REALISASI CAPAIAN RENJA OPD TAHUN 2022 | PRAKIRAAN CAPAIAN TARGET RENJA OPD TAHUN 2023 | CAPAIAN KINERJA DAN KERANGKA PENDANAAN | | | | | | KELOMPOK SASARAN | PRAKIRAAN MAJU RENCANA TAHUN 2025 | | PERANGKAT DAERAH PENANGGUNG JAWAB |
|--------------------|-----------------|--|--|--|---|---|--|-----------------------|--|--|-----------|--------|---------------------|--------------------------------------|-----------------------|--------------------------------------|
| | | | | | | | TARGET 2024 | PAGU INDIKATIF (Rp) | LOKASI | SUMBER DANA | PRIORITAS | | | TARGET | PAGU INDIKATIF (Rp) | |
| | | | | | | | | | | | NASIONAL | DAERAH | | | | |
| 1 | 2 | 3 | 4 | 5 | 6 | 7 | 8 | 9 | 10 | 11 | 12 | 13 | 14 | 15 | 16 | 17 |
| | 4.01.01.2.13.03 | Peningkatan Kinerja dan Reformasi Birokrasi | | | | | | | | | | | | | | |
| | | | <i>Jumlah Dokumen Peningkatan Kinerja dan Reformasi Birokrasi</i> | 53 Dokumen | | | 53 Dokumen | 164.357.500,00 | - Kab. Madiun, Semua Kecamatan, Semua Kel/Desa | DANA TRANSFER UMUM-DANA BAGI HASIL | - | - | - | 53 Dokumen | 4.111.058,00 | BAGIAN ORGANISASI |
| | 4.01.01.2.13.04 | Monitoring, Evaluasi dan Pengendalian Kualitas Pelayanan Publik dan Tata Laksana | | | | | | | | | | | | | | |
| | | | <i>Jumlah Dokumen Monitoring, Evaluasi dan Pengendalian Kualitas Pelayanan Publik dan Tata Laksana</i> | 43 Dokumen | | | 53 Dokumen | 60.000.000,00 | - Kab. Madiun, Semua Kecamatan, Semua Kel/Desa | PENDAPATAN ASLI DAERAH (PAD) | - | - | - | 53 Dokumen | 1.500.000,00 | BAGIAN ORGANISASI |
| | 4.01.01.2.13.05 | Koordinasi dan Penyusunan Laporan Kinerja Pemerintah Daerah | | | | | | | | | | | | | | |
| | | | <i>Jumlah Dokumen Koordinasi dan Penyusunan Laporan Kinerja Pemerintah Daerah</i> | 53 Dokumen | | | 53 Dokumen | 55.514.100,00 | - Kab. Madiun, Semua Kecamatan, Semua Kel/Desa | DANA TRANSFER UMUM-DANA BAGI HASIL, PENDAPATAN ASLI DAERAH (PAD) | - | - | - | 53 Dokumen | 1.213.941,00 | BAGIAN ORGANISASI |
| J U M L A H | | | | | | | | 612.552.521,00 | | | | | | | 147.406.774,00 | |

**RENCANA KERJA ORGANISASI PERANGKAT DAERAH (RENJA OPD)
BAGIAN PROTOKOL DAN KOMUNIKASI PIMPINAN KAB. MADIUN
TAHUN 2024**

| NO | KODE | URUSAN / BIDANG URUSAN / PROGRAM / KEGIATAN / SUB KEGIATAN | INDIKATOR PROGRAM / KEGIATAN / SUB KEGIATAN | TARGET AKHIR PERIODE RENSTRA OPD | REALISASI CAPAIAN RENJA OPD TAHUN 2022 | PRAKIRAAN CAPAIAN TARGET RENJA OPD TAHUN 2023 | CAPAIAN KINERJA DAN KERANGKA PENDANAAN | | | | | KELOMPOK SASARAN | PRAKIRAAN MAJU RENCANA TAHUN 2025 | | PERANGKAT DAERAH PENANGGUNG JAWAB | | |
|----|-----------------|--|--|--|---|---|--|-------------------------|---|---|---|--|--------------------------------------|----------------------------|--------------------------------------|--|--|
| | | | | | | | TARGET 2024 | PAGU INDIKATIF (Rp) | LOKASI | SUMBER DANA | PRIORITAS | | TARGET | PAGU INDIKATIF (Rp) | | | |
| | | | | | | | | | | | NASIONAL | | | | | DAERAH | |
| 1 | 2 | 3 | 4 | 5 | 6 | 7 | 8 | 9 | 10 | 11 | 12 | 13 | 14 | 15 | 16 | 17 | |
| | | BAGIAN PROTOKOL DAN KOMUNIKASI PIMPINAN | | | | | | 1.309.668.723,00 | | | | | | | | 1.309.668.723,00 | |
| | 4 | UNSUR PENDUKUNG URUSAN PEMERINTAHAN | | | | | | 1.309.668.723,00 | | | | | | | | 1.309.668.723,00 | |
| | 4.01 | SEKRETARIAT DAERAH | | | | | | 1.309.668.723,00 | | | | | | | | 1.309.668.723,00 | |
| 1. | 4.01.01 | PROGRAM PENUNJANG URUSAN PEMERINTAHAN DAERAH KABUPATEN/KOTA | <i>Persentase kegiatan keprotokolan dan komunikasi Pimpinan yang di fasilitasi</i> | 100 % | | | 100 % | 1.309.668.723,00 | | | | | | 100 % | 1.309.668.723,00 | | |
| | 4.01.01.2.14 | Pelaksanaan Protokol dan Komunikasi Pimpinan | <i>Jumlah kegiatan keprotokolan dan komunikasi pimpinan yang terselenggara Jumlah dokumentasi peliputan kegiatan Pimpinan yang di rillis</i> | 360 kegiatan | | | 325 kegiatan 260 rillis | 1.309.668.723,00 | | | Memperkuat Stabilitas Polhukhank am Dan Transformasi Pelayanan Publik | P.D.7 Penguatan Tata Kelola Pemerintahan dalam Meningkatkan Kualitas Pelayanan Publik dan stabilitas Keamanan, Ketertiban Pada Seluruh Elemen Masyarakat | - | 325 kegiatan 260 rillis | 1.309.668.723,00 | BAGIAN PROTOKOL DAN KOMUNIKASI PIMPINAN | |
| | 4.01.01.2.14.01 | Fasilitasi Keprotokolan | | | | | | | | | | | | | | | |
| | | | <i>Jumlah Laporan Hasil Fasilitasi Keprotokolan</i> | 360 Laporan | | | 325 Laporan | 983.998.199,00 | - Kab. Madiun, Semua Kecamatan, Semua Kel/Desa | DANA TRANSFER UMUM-DANA BAGI HASIL, PENDAPATAN ASLI DAERAH (PAD), DANA TRANSFER UMUM-DANA ALOKASI UMUM | Memperkuat Stabilitas Polhukhank am Dan Transformasi Pelayanan Publik | P.D.7 Penguatan Tata Kelola Pemerintahan dalam Meningkatkan Kualitas Pelayanan Publik dan stabilitas Keamanan, Ketertiban Pada Seluruh Elemen Masyarakat | - | 325 Laporan | 983.998.199,00 | BAGIAN PROTOKOL DAN KOMUNIKASI PIMPINAN | |
| | 4.01.01.2.14.02 | Fasilitasi Komunikasi Pimpinan | | | | | | | | | | | | | | | |

| NO | KODE | URUSAN / BIDANG URUSAN / PROGRAM / KEGIATAN / SUB KEGIATAN | INDIKATOR PROGRAM / KEGIATAN / SUB KEGIATAN | TARGET AKHIR PERIODE RENSTRA OPD | REALISASI CAPAIAN RENJA OPD TAHUN 2022 | PRAKIRAAN CAPAIAN TARGET RENJA OPD TAHUN 2023 | CAPAIAN KINERJA DAN KERANGKA PENDANAAN | | | | | KELOMPOK SASARAN | PRAKIRAAN MAJU RENCANA TAHUN 2025 | | PERANGKAT DAERAH PENANGGUNG JAWAB | |
|--------------------|-----------------|---|--|--|---|---|--|-------------------------|---|---|-----------|--|--------------------------------------|---------------------|--------------------------------------|--|
| | | | | | | | TARGET 2024 | PAGU INDIKATIF (Rp) | LOKASI | SUMBER DANA | PRIORITAS | | TARGET | PAGU INDIKATIF (Rp) | | |
| | | | | | | | | | | | NASIONAL | | | | | DAERAH |
| 1 | 2 | 3 | 4 | 5 | 6 | 7 | 8 | 9 | 10 | 11 | 12 | 13 | 14 | 15 | 16 | 17 |
| | | | <i>Jumlah Laporan Hasil Fasilitasi Komunikasi Pimpinan</i> | 360 Laporan | | | 325 Laporan | 20.778.024,00 | - Kab. Madiun, Semua Kecamatan, Semua Kel/Desa | DANA TRANSFER UMUM-DANA ALOKASI UMUM | - | PP7 - Peningkatan Ke- tentraman, Ketertiban Umum dan peningkatan kualitas pelayanan publik bagi Masyarakat di Jawa Timur P.D.7 Penguatan Tata Kelola Pemerintah an dalam M eningkatka n Kualitas Pelayanan Publik dan stabilitas Keamanan, Ketertiban Pada Seluruh Elemen Masyarakat | - | 325 Laporan | 20.778.024,00 | BAGIAN PROTOKOL DAN KOMUNIKASI PIMPINAN |
| | 4.01.01.2.14.03 | Pendokumentasian Tugas Pimpinan | | | | | | | | | | | | | | |
| | | | <i>Jumlah Laporan Pendokumentasian Tugas Pimpinan</i> | 360 Laporan | | | 325 Laporan | 304.892.500,00 | - Kab. Madiun, Semua Kecamatan, Semua Kel/Desa | DANA TRANSFER UMUM-DANA BAGI HASIL | - | P.D.7 Penguatan Tata Kelola Pemerintah an dalam M eningkatka n Kualitas Pelayanan Publik dan stabilitas Keamanan, Ketertiban Pada Seluruh Elemen Masyarakat | - | 325 Laporan | 304.892.500,00 | BAGIAN PROTOKOL DAN KOMUNIKASI PIMPINAN |
| J U M L A H | | | | | | | | 1.309.668.723,00 | | | | | | | 1.309.668.723,00 | |

**RENCANA KERJA ORGANISASI PERANGKAT DAERAH (RENJA OPD)
SEKRETARIAT DEWAN PERWAKILAN RAKYAT DAERAH KAB. MADIUN
TAHUN 2024**

| NO | KODE | URUSAN / BIDANG URUSAN / PROGRAM / KEGIATAN / SUB KEGIATAN | INDIKATOR PROGRAM / KEGIATAN / SUB KEGIATAN | TARGET AKHIR PERIODE RENSTRA OPD | REALISASI CAPAIAN RENJA OPD TAHUN 2022 | PRAKIRAAN CAPAIAN TARGET RENJA OPD TAHUN 2023 | CAPAIAN KINERJA DAN KERANGKA PENDANAAN | | | | | KELOMPOK SASARAN | PRAKIRAAN MAJU RENCANA TAHUN 2025 | | PERANGKAT DAERAH PENANGGUNG JAWAB | | |
|----|-----------------|---|--|--|---|---|--|--------------------------|---|---|-----------|--|--------------------------------------|--------------------------------------|--------------------------------------|--|--|
| | | | | | | | TARGET 2024 | PAGU INDIKATIF (Rp) | LOKASI | SUMBER DANA | PRIORITAS | | TARGET | PAGU INDIKATIF (Rp) | | | |
| | | | | | | | | | | | NASIONAL | | | | | DAERAH | |
| 1 | 2 | 3 | 4 | 5 | 6 | 7 | 8 | 9 | 10 | 11 | 12 | 13 | 14 | 15 | 16 | 17 | |
| | | SEKRETARIAT DEWAN PERWAKILAN RAKYAT DAERAH | | | | | | 61.535.814.327,00 | | | | | | | | 61.863.173.799,00 | |
| | 4 | UNSUR PENDUKUNG URUSAN PEMERINTAHAN | | | | | | 61.535.814.327,00 | | | | | | | 61.863.173.799,00 | | |
| | 4.02 | SEKRETARIAT DPRD | | | | | | 61.535.814.327,00 | | | | | | | 61.863.173.799,00 | | |
| 1. | 4.02.01 | PROGRAM PENUNJANG URUSAN PEMERINTAHAN DAERAH KABUPATEN/KOTA | <i>Kepuasan ASN terhadap pelayanan kesekretariatan Perangkat Daerah Nilai Pengawasan Kearsipan Internal Nilai SAKIP Perangkat Daerah</i> | 60 Nilai | | | 89 persen 50 Nilai 86,75 nilai | 38.737.046.891,00 | | | | | | 89 persen 50 Nilai 86,75 nilai | 38.780.320.688,00 | | |
| | 4.02.01.2.01 | Perencanaan, Penggangan, dan Evaluasi Kinerja Perangkat Daerah | <i>Presentase Dokumen Perencanaan, Penggangan, dan Evaluasi Kinerja yang Disusun Sesuai Peraturan yang Berlaku</i> | 100 Persen | | | 100 Persen | 85.559.760,00 | | | - | P.D.7 Penguatan Tata Kelola Pemerintah an dalam M eningkatka n Kualitas Pelayanan Publik dan stabilitas Keamanan, Ketertiban Pada Seluruh Elemen Masyarakat | - | 100 Persen | 181.886.470,00 | SEKRETARIAT DEWAN PERWAKILAN RAKYAT DAERAH | |
| | 4.02.01.2.01.01 | Penyusunan Dokumen Perencanaan Perangkat Daerah | | | | | | | | | | | | | | | |
| | | | <i>Jumlah Dokumen Perencanaan Perangkat Daerah</i> | | | | 14 Dokumen | 10.461.760,00 | - Kab. Madiun, Semua Kecamatan, Semua Kel/Desa | DANA TRANSFER UMUM-DANA ALOKASI UMUM | - | P.D.7 Penguatan Tata Kelola Pemerintah an dalam M eningkatka n Kualitas Pelayanan Publik dan stabilitas Keamanan, Ketertiban Pada Seluruh Elemen Masyarakat | - | 14 Dokumen | 11.460.975,00 | SEKRETARIAT DEWAN PERWAKILAN RAKYAT DAERAH | |
| | 4.02.01.2.01.06 | Koordinasi dan Penyusunan Laporan Capaian Kinerja dan Ikhtisar Realisasi Kinerja SKPD | | | | | | | | | | | | | | | |

| NO | KODE | URUSAN / BIDANG URUSAN / PROGRAM / KEGIATAN / SUB KEGIATAN | INDIKATOR PROGRAM / KEGIATAN / SUB KEGIATAN | TARGET AKHIR PERIODE RENSTRA OPD | REALISASI CAPAIAN RENJA OPD TAHUN 2022 | PRAKIRAAN CAPAIAN TARGET RENJA OPD TAHUN 2023 | CAPAIAN KINERJA DAN KERANGKA PENDANAAN | | | | | | KELOMPOK SASARAN | PRAKIRAAN MAJU RENCANA TAHUN 2025 | | PERANGKAT DAERAH PENANGGUNG JAWAB |
|----|-----------------|---|---|--|---|---|--|---------------------|--|--------------------------------------|-----------|--|---------------------|--------------------------------------|---------------------|--|
| | | | | | | | TARGET 2024 | PAGU INDIKATIF (Rp) | LOKASI | SUMBER DANA | PRIORITAS | | | TARGET | PAGU INDIKATIF (Rp) | |
| | | | | | | | | | | | NASIONAL | DAERAH | | | | |
| 1 | 2 | 3 | 4 | 5 | 6 | 7 | 8 | 9 | 10 | 11 | 12 | 13 | 14 | 15 | 16 | 17 |
| | | | <i>Jumlah Laporan Capaian Kinerja dan Ikhtisar Realisasi Kinerja SKPD dan Laporan Hasil Koordinasi Penyusunan Laporan Capaian Kinerja dan Ikhtisar Realisasi Kinerja SKPD</i> | | | | 5 Laporan | 10.262.000,00 | - Kab. Madiun, Semua Kecamatan, Semua Kel/Desa | DANA TRANSFER UMUM-DANA ALOKASI UMUM | - | P.D.7 Penguatan Tata Kelola Pemerintahan dalam Meningkatkan Kualitas Pelayanan Publik dan stabilitas Keamanan, Ketertiban Pada Seluruh Elemen Masyarakat | - | 5 Laporan | 11.409.495,00 | SEKRETARIAT DEWAN PERWAKILAN RAKYAT DAERAH |
| | 4.02.01.2.01.07 | Evaluasi Kinerja Perangkat Daerah | | | | | | | | | | | | | | |
| | | | <i>Jumlah Laporan Evaluasi Kinerja Perangkat Daerah</i> | 33 Laporan | | | 5 Laporan | 64.836.000,00 | - Kab. Madiun, Semua Kecamatan, Semua Kel/Desa | DANA TRANSFER UMUM-DANA ALOKASI UMUM | - | P.D.7 Penguatan Tata Kelola Pemerintahan dalam Meningkatkan Kualitas Pelayanan Publik dan stabilitas Keamanan, Ketertiban Pada Seluruh Elemen Masyarakat | - | 5 Laporan | 159.016.000,00 | SEKRETARIAT DEWAN PERWAKILAN RAKYAT DAERAH |
| | 4.02.01.2.02 | Administrasi Keuangan Perangkat Daerah | <i>Persentase Dokumen Administrasi Keuangan Perangkat Daerah yang Terpenuhi</i> | | | | 100 Persen | 3.835.932.200,00 | | | - | P.D.7 Penguatan Tata Kelola Pemerintahan dalam Meningkatkan Kualitas Pelayanan Publik dan stabilitas Keamanan, Ketertiban Pada Seluruh Elemen Masyarakat | - | 100 Persen | 3.838.477.200,00 | SEKRETARIAT DEWAN PERWAKILAN RAKYAT DAERAH |
| | 4.02.01.2.02.01 | Penyediaan Gaji dan Tunjangan ASN | | | | | | | | | | | | | | |

| NO | KODE | URUSAN / BIDANG URUSAN / PROGRAM / KEGIATAN / SUB KEGIATAN | INDIKATOR PROGRAM / KEGIATAN / SUB KEGIATAN | TARGET AKHIR PERIODE RENSTRA OPD | REALISASI CAPAIAN RENJA OPD TAHUN 2022 | PRAKIRAAN CAPAIAN TARGET RENJA OPD TAHUN 2023 | CAPAIAN KINERJA DAN KERANGKA PENDANAAN | | | | | KELOMPOK SASARAN | PRAKIRAAN MAJU RENCANA TAHUN 2025 | | PERANGKAT DAERAH PENANGGUNG JAWAB | |
|----|-----------------|---|--|--|---|---|--|---------------------|--|--------------------------------------|-----------|--|--------------------------------------|--------------------------|--------------------------------------|--|
| | | | | | | | TARGET 2024 | PAGU INDIKATIF (Rp) | LOKASI | SUMBER DANA | PRIORITAS | | TARGET | PAGU INDIKATIF (Rp) | | |
| | | | | | | | | | | | NASIONAL | | | | | DAERAH |
| 1 | 2 | 3 | 4 | 5 | 6 | 7 | 8 | 9 | 10 | 11 | 12 | 13 | 14 | 15 | 16 | 17 |
| | | | <i>Jumlah Orang yang Menerima Gaji dan Tunjangan ASN</i> | 35 Orang/bulan | | | 27 Orang/bulan | 3.689.677.200,00 | - Kab. Madiun, Semua Kecamatan, Semua Kel/Desa | DANA TRANSFER UMUM-DANA ALOKASI UMUM | - | P.D.7 Penguatan Tata Kelola Pemerintahan dalam Meningkatkan Kualitas Pelayanan Publik dan stabilitas Keamanan, Ketertiban Pada Seluruh Elemen Masyarakat | - | 27 Orang/bulan | 3.690.672.200,00 | SEKRETARIAT DEWAN PERWAKILAN RAKYAT DAERAH |
| | 4.02.01.2.02.03 | Pelaksanaan Penatausahaan dan Pengujian/Verifikasi Keuangan SKPD | | | | | | | | | | | | | | |
| | | | <i>Jumlah Dokumen Penatausahaan dan Pengujian/Verifikasi Keuangan SKPD</i> | 7 Dokumen | | | 7 Dokumen | 146.255.000,00 | - Kab. Madiun, Semua Kecamatan, Semua Kel/Desa | DANA TRANSFER UMUM-DANA ALOKASI UMUM | - | P.D.7 Penguatan Tata Kelola Pemerintahan dalam Meningkatkan Kualitas Pelayanan Publik dan stabilitas Keamanan, Ketertiban Pada Seluruh Elemen Masyarakat | - | 7 Dokumen | 147.805.000,00 | SEKRETARIAT DEWAN PERWAKILAN RAKYAT DAERAH |
| | 4.02.01.2.05 | Administrasi Kepegawaian Perangkat Daerah | <i>Persentase Administrasi Kepegawaian yang Dilaksanakan Persentase Administrasi Kepegawaian yang Dilaksanakan Sesuai Peraturan yang Berlaku</i> | 100 Persen | | | 100 Persen 100 Persen | 510.084.000,00 | | | - | P.D.7 Penguatan Tata Kelola Pemerintahan dalam Meningkatkan Kualitas Pelayanan Publik dan stabilitas Keamanan, Ketertiban Pada Seluruh Elemen Masyarakat | - | 100 Persen 100 Persen | 514.066.800,00 | SEKRETARIAT DEWAN PERWAKILAN RAKYAT DAERAH |
| | 4.02.01.2.05.02 | Pengadaan Pakaian Dinas beserta Atribut Kelengkapannya | | | | | | | | | | | | | | |

| NO | KODE | URUSAN / BIDANG URUSAN / PROGRAM / KEGIATAN / SUB KEGIATAN | INDIKATOR PROGRAM / KEGIATAN / SUB KEGIATAN | TARGET AKHIR PERIODE RENSTRA OPD | REALISASI CAPAIAN RENJA OPD TAHUN 2022 | PRAKIRAAN CAPAIAN TARGET RENJA OPD TAHUN 2023 | CAPAIAN KINERJA DAN KERANGKA PENDANAAN | | | | | | KELOMPOK SASARAN | PRAKIRAAN MAJU RENCANA TAHUN 2025 | | PERANGKAT DAERAH PENANGGUNG JAWAB |
|----|-----------------|---|--|--|---|---|--|---------------------|---|---|-----------|--|---------------------|--------------------------------------|---------------------|--|
| | | | | | | | TARGET 2024 | PAGU INDIKATIF (Rp) | LOKASI | SUMBER DANA | PRIORITAS | | | TARGET | PAGU INDIKATIF (Rp) | |
| | | | | | | | | | | | NASIONAL | DAERAH | | | | |
| 1 | 2 | 3 | 4 | 5 | 6 | 7 | 8 | 9 | 10 | 11 | 12 | 13 | 14 | 15 | 16 | 17 |
| | | | <i>Jumlah Paket Pakaian Dinas beserta Atribut Kelengkapan</i> | 1 Paket | | | 1 Paket | 59.407.200,00 | - Kab. Madiun, Semua Kecamatan, Semua Kel/Desa | DANA TRANSFER UMUM-DANA ALOKASI UMUM | - | P.D.7 Penguatan Tata Kelola Pemerintah an dalam M eningkatka n Kualitas Pelayanan Publik dan stabilitas Keamanan, Ketertiban Pada Seluruh Elemen Masyarakat | - | 1 Paket | 60.000.000,00 | SEKRETARIAT DEWAN PERWAKILAN RAKYAT DAERAH |
| | 4.02.01.2.05.09 | Pendidikan dan Pelatihan Pegawai Berdasarkan Tugas dan Fungsi | | | | | | | | | | | | | | |
| | | | <i>Jumlah Pegawai Berdasarkan Tugas dan Fungsi yang Mengikuti Pendidikan dan Pelatihan</i> | 27 Orang | | | 27 Orang | 45.020.800,00 | - Kab. Madiun, Semua Kecamatan, Semua Kel/Desa | DANA TRANSFER UMUM-DANA ALOKASI UMUM | - | P.D.7 Penguatan Tata Kelola Pemerintah an dalam M eningkatka n Kualitas Pelayanan Publik dan stabilitas Keamanan, Ketertiban Pada Seluruh Elemen Masyarakat | - | 27 Orang | 46.420.000,00 | SEKRETARIAT DEWAN PERWAKILAN RAKYAT DAERAH |
| | 4.02.01.2.05.10 | Sosialisasi Peraturan Perundang-Undangan | | | | | | | | | | | | | | |
| | | | <i>Jumlah Orang yang Mengikuti Sosialisasi Peraturan Perundang-Undangan</i> | | | | 27 Orang | 14.150.000,00 | - Kab. Madiun, Semua Kecamatan, Semua Kel/Desa | DANA TRANSFER UMUM-DANA ALOKASI UMUM | - | P.D.7 Penguatan Tata Kelola Pemerintah an dalam M eningkatka n Kualitas Pelayanan Publik dan stabilitas Keamanan, Ketertiban Pada Seluruh Elemen Masyarakat | - | 27 Orang | 15.150.000,00 | SEKRETARIAT DEWAN PERWAKILAN RAKYAT DAERAH |
| | 4.02.01.2.05.11 | Bimbingan Teknis Implementasi Peraturan Perundang-Undangan | | | | | | | | | | | | | | |

| NO | KODE | URUSAN / BIDANG URUSAN / PROGRAM / KEGIATAN / SUB KEGIATAN | INDIKATOR PROGRAM / KEGIATAN / SUB KEGIATAN | TARGET AKHIR PERIODE RENSTRA OPD | REALISASI CAPAIAN RENJA OPD TAHUN 2022 | PRAKIRAAN CAPAIAN TARGET RENJA OPD TAHUN 2023 | CAPAIAN KINERJA DAN KERANGKA PENDANAAN | | | | | | KELOMPOK SASARAN | PRAKIRAAN MAJU RENCANA TAHUN 2025 | | PERANGKAT DAERAH PENANGGUNG JAWAB |
|----|-----------------|---|--|--|---|---|--|---------------------|--|--------------------------------------|-----------|--|---------------------|--------------------------------------|---------------------|--|
| | | | | | | | TARGET 2024 | PAGU INDIKATIF (Rp) | LOKASI | SUMBER DANA | PRIORITAS | | | TARGET | PAGU INDIKATIF (Rp) | |
| | | | | | | | | | | | NASIONAL | DAERAH | | | | |
| 1 | 2 | 3 | 4 | 5 | 6 | 7 | 8 | 9 | 10 | 11 | 12 | 13 | 14 | 15 | 16 | 17 |
| | | | <i>Jumlah Orang yang Mengikuti Bimbingan Teknis Implementasi Peraturan Perundang-Undangan</i> | 27 Orang | | | 27 Orang | 391.506.000,00 | - Kab. Madiun, Semua Kecamatan, Semua Kel/Desa | DANA TRANSFER UMUM-DANA ALOKASI UMUM | - | P.D.7 Penguatan Tata Kelola Pemerintahan dalam Meningkatkan Kualitas Pelayanan Publik dan stabilitas Keamanan, Ketertiban Pada Seluruh Elemen Masyarakat | - | 27 Orang | 392.496.800,00 | SEKRETARIAT DEWAN PERWAKILAN RAKYAT DAERAH |
| | 4.02.01.2.06 | Administrasi Umum Perangkat Daerah | <i>Persentase Arsip Aktif yang Dibuatkan Daftar Arsip Persentase Layanan Administrasi Umum yang Tersedia</i> | | | | 100 Persen 100 Persen | 1.164.909.651,00 | | | - | - | - | 100 Persen 100 Persen | 1.155.287.989,00 | SEKRETARIAT DEWAN PERWAKILAN RAKYAT DAERAH |
| | 4.02.01.2.06.01 | Penyediaan Komponen Instalasi Listrik/Penerangan Bangunan Kantor | | | | | | | | | | | | | | |
| | | | <i>Jumlah Paket Komponen Instalasi Listrik/Penerangan Bangunan Kantor yang Disediakan</i> | 1 Paket | | | 1 Paket | 28.359.750,00 | - Kab. Madiun, Semua Kecamatan, Semua Kel/Desa | DANA TRANSFER UMUM-DANA ALOKASI UMUM | - | - | - | 1 Paket | 29.416.600,00 | SEKRETARIAT DEWAN PERWAKILAN RAKYAT DAERAH |
| | 4.02.01.2.06.02 | Penyediaan Peralatan dan Perlengkapan Kantor | | | | | | | | | | | | | | |
| | | | <i>Jumlah Paket Peralatan dan Perlengkapan Kantor yang Disediakan</i> | 6 Paket | | | 4 Paket | 38.820.812,00 | - Kab. Madiun, Semua Kecamatan, Semua Kel/Desa | DANA TRANSFER UMUM-DANA ALOKASI UMUM | - | P.D.7 Penguatan Tata Kelola Pemerintahan dalam Meningkatkan Kualitas Pelayanan Publik dan stabilitas Keamanan, Ketertiban Pada Seluruh Elemen Masyarakat | - | 4 Paket | 39.800.350,00 | SEKRETARIAT DEWAN PERWAKILAN RAKYAT DAERAH |
| | 4.02.01.2.06.03 | Penyediaan Peralatan Rumah Tangga | | | | | | | | | | | | | | |

| NO | KODE | URUSAN / BIDANG URUSAN / PROGRAM / KEGIATAN / SUB KEGIATAN | INDIKATOR PROGRAM / KEGIATAN / SUB KEGIATAN | TARGET AKHIR PERIODE RENSTRA OPD | REALISASI CAPAIAN RENJA OPD TAHUN 2022 | PRAKIRAAN CAPAIAN TARGET RENJA OPD TAHUN 2023 | CAPAIAN KINERJA DAN KERANGKA PENDANAAN | | | | | KELOMPOK SASARAN | PRAKIRAAN MAJU RENCANA TAHUN 2025 | | PERANGKAT DAERAH PENANGGUNG JAWAB | |
|----|-----------------|---|--|--|---|---|--|---------------------|---|---|-----------|--|--------------------------------------|---------------------|--------------------------------------|--|
| | | | | | | | TARGET 2024 | PAGU INDIKATIF (Rp) | LOKASI | SUMBER DANA | PRIORITAS | | TARGET | PAGU INDIKATIF (Rp) | | |
| | | | | | | | | | | | NASIONAL | | | | | DAERAH |
| 1 | 2 | 3 | 4 | 5 | 6 | 7 | 8 | 9 | 10 | 11 | 12 | 13 | 14 | 15 | 16 | 17 |
| | | | <i>Jumlah Paket Peralatan Rumah Tangga yang Disediakan</i> | 1 Paket | | | 4 Paket | 156.726.135,00 | - Kab. Madiun, Semua Kecamatan, Semua Kel/Desa | DANA TRANSFER UMUM-DANA ALOKASI UMUM | - | P.D.7 Penguatan Tata Kelola Pemerintah an dalam M eningkatka n Kualitas Pelayanan Publik dan stabilitas Keamanan, Ketertiban Pada Seluruh Elemen Masyarakat | - | 4 Paket | 137.806.078,00 | SEKRETARIAT DEWAN PERWAKILAN RAKYAT DAERAH |
| | 4.02.01.2.06.04 | Penyediaan Bahan Logistik Kantor | | | | | | | | | | | | | | |
| | | | <i>Jumlah Paket Bahan Logistik Kantor yang Disediakan</i> | 5 Paket | | | 4 Paket | 230.272.554,00 | - Kab. Madiun, Semua Kecamatan, Semua Kel/Desa | DANA TRANSFER UMUM-DANA ALOKASI UMUM | - | P.D.7 Penguatan Tata Kelola Pemerintah an dalam M eningkatka n Kualitas Pelayanan Publik dan stabilitas Keamanan, Ketertiban Pada Seluruh Elemen Masyarakat | - | 4 Paket | 231.076.630,00 | SEKRETARIAT DEWAN PERWAKILAN RAKYAT DAERAH |
| | 4.02.01.2.06.05 | Penyediaan Barang Cetak dan Penggandaan | | | | | | | | | | | | | | |
| | | | <i>Jumlah Paket Barang Cetakan dan Penggandaan yang Disediakan</i> | 1 Paket | | | 8 Paket | 115.141.400,00 | - Kab. Madiun, Semua Kecamatan, Semua Kel/Desa | DANA TRANSFER UMUM-DANA ALOKASI UMUM | - | P.D.7 Penguatan Tata Kelola Pemerintah an dalam M eningkatka n Kualitas Pelayanan Publik dan stabilitas Keamanan, Ketertiban Pada Seluruh Elemen Masyarakat | - | 8 Paket | 115.624.331,00 | SEKRETARIAT DEWAN PERWAKILAN RAKYAT DAERAH |
| | 4.02.01.2.06.06 | Penyediaan Bahan Bacaan dan Peraturan Perundang-undangan | | | | | | | | | | | | | | |

| NO | KODE | URUSAN / BIDANG URUSAN / PROGRAM / KEGIATAN / SUB KEGIATAN | INDIKATOR PROGRAM / KEGIATAN / SUB KEGIATAN | TARGET AKHIR PERIODE RENSTRA OPD | REALISASI CAPAIAN RENJA OPD TAHUN 2022 | PRAKIRAAN CAPAIAN TARGET RENJA OPD TAHUN 2023 | CAPAIAN KINERJA DAN KERANGKA PENDANAAN | | | | | KELOMPOK SASARAN | PRAKIRAAN MAJU RENCANA TAHUN 2025 | | PERANGKAT DAERAH PENANGGUNG JAWAB | |
|----|-----------------|---|---|--|---|---|--|---------------------|--|--------------------------------------|-----------|--|--------------------------------------|---------------------|--------------------------------------|--|
| | | | | | | | TARGET 2024 | PAGU INDIKATIF (Rp) | LOKASI | SUMBER DANA | PRIORITAS | | TARGET | PAGU INDIKATIF (Rp) | | |
| | | | | | | | | | | | NASIONAL | | | | | DAERAH |
| 1 | 2 | 3 | 4 | 5 | 6 | 7 | 8 | 9 | 10 | 11 | 12 | 13 | 14 | 15 | 16 | 17 |
| | | | <i>Jumlah Dokumen Bahan Bacaan dan Peraturan Perundang-Undangan yang Disediakan</i> | 12 Dokumen | | | 7650 Dokumen | 75.504.000,00 | - Kab. Madiun, Semua Kecamatan, Semua Kel/Desa | DANA TRANSFER UMUM-DANA ALOKASI UMUM | - | P.D.7 Penguatan Tata Kelola Pemerintahan dalam Meningkatkan Kualitas Pelayanan Publik dan stabilitas Keamanan, Ketertiban Pada Seluruh Elemen Masyarakat | - | 7650 Dokumen | 75.640.000,00 | SEKRETARIAT DEWAN PERWAKILAN RAKYAT DAERAH |
| | 4.02.01.2.06.08 | Fasilitasi Kunjungan Tamu | | | | | | | | | | | | | | |
| | | | <i>Jumlah Laporan Fasilitasi Kunjungan Tamu</i> | 12 Laporan | | | 12 Laporan | 139.260.000,00 | - Kab. Madiun, Semua Kecamatan, Semua Kel/Desa | DANA TRANSFER UMUM-DANA ALOKASI UMUM | - | P.D.7 Penguatan Tata Kelola Pemerintahan dalam Meningkatkan Kualitas Pelayanan Publik dan stabilitas Keamanan, Ketertiban Pada Seluruh Elemen Masyarakat | - | 12 Laporan | 140.260.000,00 | SEKRETARIAT DEWAN PERWAKILAN RAKYAT DAERAH |
| | 4.02.01.2.06.09 | Penyelenggaraan Rapat Koordinasi dan Konsultasi SKPD | | | | | | | | | | | | | | |
| | | | <i>Jumlah Laporan Penyelenggaraan Rapat Koordinasi dan Konsultasi SKPD</i> | 100 Laporan | | | 28 Laporan | 376.394.000,00 | - Kab. Madiun, Semua Kecamatan, Semua Kel/Desa | DANA TRANSFER UMUM-DANA ALOKASI UMUM | - | P.D.7 Penguatan Tata Kelola Pemerintahan dalam Meningkatkan Kualitas Pelayanan Publik dan stabilitas Keamanan, Ketertiban Pada Seluruh Elemen Masyarakat | - | 28 Laporan | 380.664.000,00 | SEKRETARIAT DEWAN PERWAKILAN RAKYAT DAERAH |
| | 4.02.01.2.06.10 | Penatausahaan Arsip Dinamis pada SKPD | | | | | | | | | | | | | | |

| NO | KODE | URUSAN / BIDANG URUSAN / PROGRAM / KEGIATAN / SUB KEGIATAN | INDIKATOR PROGRAM / KEGIATAN / SUB KEGIATAN | TARGET AKHIR PERIODE RENSTRA OPD | REALISASI CAPAIAN RENJA OPD TAHUN 2022 | PRAKIRAAN CAPAIAN TARGET RENJA OPD TAHUN 2023 | CAPAIAN KINERJA DAN KERANGKA PENDANAAN | | | | | | KELOMPOK SASARAN | PRAKIRAAN MAJU RENCANA TAHUN 2025 | | PERANGKAT DAERAH PENANGGUNG JAWAB |
|----|-----------------|---|--|--|---|---|--|---------------------|--|--------------------------------------|-----------|--|---------------------|--------------------------------------|---------------------|--|
| | | | | | | | TARGET 2024 | PAGU INDIKATIF (Rp) | LOKASI | SUMBER DANA | PRIORITAS | | | TARGET | PAGU INDIKATIF (Rp) | |
| | | | | | | | | | | | NASIONAL | DAERAH | | | | |
| 1 | 2 | 3 | 4 | 5 | 6 | 7 | 8 | 9 | 10 | 11 | 12 | 13 | 14 | 15 | 16 | 17 |
| | | | <i>Jumlah Dokumen Penatausahaan Arsip Dinamis pada SKPD</i> | 10 Dokumen | | | 10 Dokumen | 4.431.000,00 | - Kab. Madiun, Semua Kecamatan, Semua Kel/Desa | DANA TRANSFER UMUM-DANA ALOKASI UMUM | - | P.D.7 Penguatan Tata Kelola Pemerintahan dalam Meningkatkan Kualitas Pelayanan Publik dan stabilitas Keamanan, Ketertiban Pada Seluruh Elemen Masyarakat | - | 10 Dokumen | 5.000.000,00 | SEKRETARIAT DEWAN PERWAKILAN RAKYAT DAERAH |
| | 4.02.01.2.07 | Pengadaan Barang Milik Daerah Penunjang Urusan Pemerintah Daerah | <i>Persentase Kebutuhan Sarana Prasarana Baru yang Tercukupi</i> | 100 Persen | | | 100 Persen | 281.640.787,00 | | | - | P.D.7 Penguatan Tata Kelola Pemerintahan dalam Meningkatkan Kualitas Pelayanan Publik dan stabilitas Keamanan, Ketertiban Pada Seluruh Elemen Masyarakat | - | 100 Persen | 285.408.149,00 | SEKRETARIAT DEWAN PERWAKILAN RAKYAT DAERAH |
| | 4.02.01.2.07.05 | Pengadaan Mebel | | | | | | | | | | | | | | |
| | | | <i>Jumlah Paket Mebel yang Disediakan</i> | 1 Unit | | | 14 Unit | 87.340.368,00 | - Kab. Madiun, Semua Kecamatan, Semua Kel/Desa | DANA TRANSFER UMUM-DANA ALOKASI UMUM | - | P.D.7 Penguatan Tata Kelola Pemerintahan dalam Meningkatkan Kualitas Pelayanan Publik dan stabilitas Keamanan, Ketertiban Pada Seluruh Elemen Masyarakat | - | 14 Unit | 88.705.239,00 | SEKRETARIAT DEWAN PERWAKILAN RAKYAT DAERAH |
| | 4.02.01.2.07.06 | Pengadaan Peralatan dan Mesin Lainnya | | | | | | | | | | | | | | |

| NO | KODE | URUSAN / BIDANG URUSAN / PROGRAM / KEGIATAN / SUB KEGIATAN | INDIKATOR PROGRAM / KEGIATAN / SUB KEGIATAN | TARGET AKHIR PERIODE RENSTRA OPD | REALISASI CAPAIAN RENJA OPD TAHUN 2022 | PRAKIRAAN CAPAIAN TARGET RENJA OPD TAHUN 2023 | CAPAIAN KINERJA DAN KERANGKA PENDANAAN | | | | | KELOMPOK SASARAN | PRAKIRAAN MAJU RENCANA TAHUN 2025 | | PERANGKAT DAERAH PENANGGUNG JAWAB | |
|----|-----------------|---|--|--|---|---|--|---------------------|---|---|-----------|--|--------------------------------------|---------------------|--------------------------------------|--|
| | | | | | | | TARGET 2024 | PAGU INDIKATIF (Rp) | LOKASI | SUMBER DANA | PRIORITAS | | TARGET | PAGU INDIKATIF (Rp) | | |
| | | | | | | | | | | | NASIONAL | | | | | DAERAH |
| 1 | 2 | 3 | 4 | 5 | 6 | 7 | 8 | 9 | 10 | 11 | 12 | 13 | 14 | 15 | 16 | 17 |
| | | | <i>Jumlah Unit Peralatan dan Mesin Lainnya yang Disediakan</i> | | | | 28 Unit | 194.300.419,00 | - Kab. Madiun, Semua Kecamatan, Semua Kel/Desa | DANA TRANSFER UMUM-DANA ALOKASI UMUM | - | P.D.7 Penguatan Tata Kelola Pemerintah an dalam M eningkatka n Kualitas Pelayanan Publik dan stabilitas Keamanan, Ketertiban Pada Seluruh Elemen Masyarakat | - | 28 Unit | 196.702.910,00 | SEKRETARIAT DEWAN PERWAKILAN RAKYAT DAERAH |
| | 4.02.01.2.08 | Penyediaan Jasa Penunjang Urusan Pemerintahan Daerah | <i>Persentase Jasa Penunjang yang Tercukupi</i> | 100 Persen | | | 100 Persen | 1.536.702.315,00 | | | - | P.D.7 Penguatan Tata Kelola Pemerintah an dalam M eningkatka n Kualitas Pelayanan Publik dan stabilitas Keamanan, Ketertiban Pada Seluruh Elemen Masyarakat | - | 100 Persen | 1.483.647.619,00 | SEKRETARIAT DEWAN PERWAKILAN RAKYAT DAERAH |
| | 4.02.01.2.08.01 | Penyediaan Jasa Surat Menyurat | | | | | | | | | | | | | | |
| | | | <i>Jumlah Laporan Penyediaan Jasa Surat Menyurat</i> | 8 Laporan | | | 12 Laporan | 15.398.150,00 | - Kab. Madiun, Semua Kecamatan, Semua Kel/Desa | DANA TRANSFER UMUM-DANA ALOKASI UMUM | - | P.D.7 Penguatan Tata Kelola Pemerintah an dalam M eningkatka n Kualitas Pelayanan Publik dan stabilitas Keamanan, Ketertiban Pada Seluruh Elemen Masyarakat | - | 12 Laporan | 16.398.750,00 | SEKRETARIAT DEWAN PERWAKILAN RAKYAT DAERAH |
| | 4.02.01.2.08.02 | Penyediaan Jasa Komunikasi, Sumber Daya Air dan Listrik | | | | | | | | | | | | | | |

| NO | KODE | URUSAN / BIDANG URUSAN / PROGRAM / KEGIATAN / SUB KEGIATAN | INDIKATOR PROGRAM / KEGIATAN / SUB KEGIATAN | TARGET AKHIR PERIODE RENSTRA OPD | REALISASI CAPAIAN RENJA OPD TAHUN 2022 | PRAKIRAAN CAPAIAN TARGET RENJA OPD TAHUN 2023 | CAPAIAN KINERJA DAN KERANGKA PENDANAAN | | | | | KELOMPOK SASARAN | PRAKIRAAN MAJU RENCANA TAHUN 2025 | | PERANGKAT DAERAH PENANGGUNG JAWAB | |
|----|-----------------|---|---|--|---|---|--|---------------------|---|---|-----------|--|--------------------------------------|---------------------|--------------------------------------|--|
| | | | | | | | TARGET 2024 | PAGU INDIKATIF (Rp) | LOKASI | SUMBER DANA | PRIORITAS | | TARGET | PAGU INDIKATIF (Rp) | | |
| | | | | | | | | | | | NASIONAL | | | | | DAERAH |
| 1 | 2 | 3 | 4 | 5 | 6 | 7 | 8 | 9 | 10 | 11 | 12 | 13 | 14 | 15 | 16 | 17 |
| | | | <i>Jumlah Laporan Penyediaan Jasa Komunikasi, Sumber Daya Air dan Listrik yang Disediakan</i> | 12 Laporan | | | 0 Laporan | 277.475.923,00 | - Kab. Madiun, Semua Kecamatan, Semua Kel/Desa | DANA TRANSFER UMUM-DANA ALOKASI UMUM | - | P.D.7 Penguatan Tata Kelola Pemerintah an dalam M eningkatka n Kualitas Pelayanan Publik dan stabilitas Keamanan, Ketertiban Pada Seluruh Elemen Masyarakat | - | 0 Laporan | 278.476.000,00 | SEKRETARIAT DEWAN PERWAKILAN RAKYAT DAERAH |
| | 4.02.01.2.08.04 | Penyediaan Jasa Pelayanan Umum Kantor | | | | | | | | | | | | | | |
| | | | <i>Jumlah Laporan Penyediaan Jasa Pelayanan Umum Kantor yang Disediakan</i> | 12 Laporan | | | 12 Laporan | 1.243.828.242,00 | - | DANA TRANSFER UMUM-DANA ALOKASI UMUM | - | P.D.7 Penguatan Tata Kelola Pemerintah an dalam M eningkatka n Kualitas Pelayanan Publik dan stabilitas Keamanan, Ketertiban Pada Seluruh Elemen Masyarakat | - | 12 Laporan | 1.188.772.869,00 | SEKRETARIAT DEWAN PERWAKILAN RAKYAT DAERAH |
| | 4.02.01.2.09 | Pemeliharaan Barang Milik Daerah Penunjang Urusan Pemerintahan Daerah | <i>Persentase Sarana Prasarana yang Layak Fungsi</i> | 100 Persen | | | 100 Persen | 2.275.961.672,00 | | | - | P.D.7 Penguatan Tata Kelola Pemerintah an dalam M eningkatka n Kualitas Pelayanan Publik dan stabilitas Keamanan, Ketertiban Pada Seluruh Elemen Masyarakat | - | 100 Persen | 2.266.420.955,00 | SEKRETARIAT DEWAN PERWAKILAN RAKYAT DAERAH |
| | 4.02.01.2.09.01 | Penyediaan Jasa Pemeliharaan, Biaya Pemeliharaan, dan Pajak Kendaraan Perorangan Dinas atau Kendaraan Dinas Jabatan | | | | | | | | | | | | | | |

| NO | KODE | URUSAN / BIDANG URUSAN / PROGRAM / KEGIATAN / SUB KEGIATAN | INDIKATOR PROGRAM / KEGIATAN / SUB KEGIATAN | TARGET AKHIR PERIODE RENSTRA OPD | REALISASI CAPAIAN RENJA OPD TAHUN 2022 | PRAKIRAAN CAPAIAN TARGET RENJA OPD TAHUN 2023 | CAPAIAN KINERJA DAN KERANGKA PENDANAAN | | | | | | KELOMPOK SASARAN | PRAKIRAAN MAJU RENCANA TAHUN 2025 | | PERANGKAT DAERAH PENANGGUNG JAWAB |
|----|-----------------|---|---|--|---|---|--|---------------------|--|--------------------------------------|-----------|--|---------------------|--------------------------------------|---------------------|--|
| | | | | | | | TARGET 2024 | PAGU INDIKATIF (Rp) | LOKASI | SUMBER DANA | PRIORITAS | | | TARGET | PAGU INDIKATIF (Rp) | |
| | | | | | | | | | | | NASIONAL | DAERAH | | | | |
| 1 | 2 | 3 | 4 | 5 | 6 | 7 | 8 | 9 | 10 | 11 | 12 | 13 | 14 | 15 | 16 | 17 |
| | | | <i>Jumlah Kendaraan Perorangan Dinas atau Kendaraan Dinas Jabatan yang Dipelihara dan dibayarkan Pajaknya</i> | 18 Unit | | | 5 Unit | 778.586.280,00 | - Kab. Madiun, Semua Kecamatan, Semua Kel/Desa | DANA TRANSFER UMUM-DANA ALOKASI UMUM | - | P.D.7 Penguatan Tata Kelola Pemerintahan dalam Meningkatkan Kualitas Pelayanan Publik dan stabilitas Keamanan, Ketertiban Pada Seluruh Elemen Masyarakat | - | 5 Unit | 779.586.280,00 | SEKRETARIAT DEWAN PERWAKILAN RAKYAT DAERAH |
| | 4.02.01.2.09.02 | Penyediaan Jasa Pemeliharaan, Biaya Pemeliharaan, Pajak dan Perizinan Kendaraan Dinas Operasional atau Lapangan | | | | | | | | | | | | | | |
| | | | <i>Jumlah Kendaraan Dinas Operasional atau Lapangan yang Dipelihara dan dibayarkan Pajak dan Perizinannya</i> | 16 Unit | | | 26 Unit | 1.082.687.972,00 | - Kab. Madiun, Semua Kecamatan, Semua Kel/Desa | DANA TRANSFER UMUM-DANA ALOKASI UMUM | - | P.D.7 Penguatan Tata Kelola Pemerintahan dalam Meningkatkan Kualitas Pelayanan Publik dan stabilitas Keamanan, Ketertiban Pada Seluruh Elemen Masyarakat | - | 26 Unit | 1.083.687.972,00 | SEKRETARIAT DEWAN PERWAKILAN RAKYAT DAERAH |
| | 4.02.01.2.09.05 | Pemeliharaan Mebel | | | | | | | | | | | | | | |
| | | | <i>Jumlah Mebel yang Dipelihara</i> | 35 Unit | | | 3 Unit | 40.000.000,00 | - Kab. Madiun, Semua Kecamatan, Semua Kel/Desa | DANA TRANSFER UMUM-DANA ALOKASI UMUM | - | P.D.7 Penguatan Tata Kelola Pemerintahan dalam Meningkatkan Kualitas Pelayanan Publik dan stabilitas Keamanan, Ketertiban Pada Seluruh Elemen Masyarakat | - | 3 Unit | 41.000.000,00 | SEKRETARIAT DEWAN PERWAKILAN RAKYAT DAERAH |
| | 4.02.01.2.09.06 | Pemeliharaan Peralatan dan Mesin Lainnya | | | | | | | | | | | | | | |

| NO | KODE | URUSAN / BIDANG URUSAN / PROGRAM / KEGIATAN / SUB KEGIATAN | INDIKATOR PROGRAM / KEGIATAN / SUB KEGIATAN | TARGET AKHIR PERIODE RENSTRA OPD | REALISASI CAPAIAN RENJA OPD TAHUN 2022 | PRAKIRAAN CAPAIAN TARGET RENJA OPD TAHUN 2023 | CAPAIAN KINERJA DAN KERANGKA PENDANAAN | | | | | KELOMPOK SASARAN | PRAKIRAAN MAJU RENCANA TAHUN 2025 | | PERANGKAT DAERAH PENANGGUNG JAWAB | |
|----|-----------------|--|---|--|---|---|--|---------------------|---|---|-----------|--|--------------------------------------|---------------------|--------------------------------------|--|
| | | | | | | | TARGET 2024 | PAGU INDIKATIF (Rp) | LOKASI | SUMBER DANA | PRIORITAS | | TARGET | PAGU INDIKATIF (Rp) | | |
| | | | | | | | | | | | NASIONAL | | | | | DAERAH |
| 1 | 2 | 3 | 4 | 5 | 6 | 7 | 8 | 9 | 10 | 11 | 12 | 13 | 14 | 15 | 16 | 17 |
| | | | <i>Jumlah Peralatan dan Mesin Lainnya yang Dipelihara</i> | 10 Unit | | | 30 Unit | 140.000.000,00 | - Kab. Madiun, Semua Kecamatan, Semua Kel/Desa | DANA TRANSFER UMUM-DANA ALOKASI UMUM | - | P.D.7 Penguatan Tata Kelola Pemerintah an dalam M eningkatka n Kualitas Pelayanan Publik dan stabilitas Keamanan, Ketertiban Pada Seluruh Elemen Masyarakat | - | 30 Unit | 141.000.000,00 | SEKRETARIAT DEWAN PERWAKILAN RAKYAT DAERAH |
| | 4.02.01.2.09.09 | Pemeliharaan/Rehabilitasi Gedung Kantor dan Bangunan Lainnya | | | | | | | | | | | | | | |
| | | | <i>Jumlah Gedung Kantor dan Bangunan Lainnya yang Dipelihara/Direhabilitasi</i> | 1 Unit | | | 1 Unit | 195.902.170,00 | - Kab. Madiun, Semua Kecamatan, Semua Kel/Desa | DANA TRANSFER UMUM-DANA ALOKASI UMUM | - | P.D.7 Penguatan Tata Kelola Pemerintah an dalam M eningkatka n Kualitas Pelayanan Publik dan stabilitas Keamanan, Ketertiban Pada Seluruh Elemen Masyarakat | - | 1 Unit | 181.293.753,00 | SEKRETARIAT DEWAN PERWAKILAN RAKYAT DAERAH |
| | 4.02.01.2.09.10 | Pemeliharaan/Rehabilitasi Sarana dan Prasarana Gedung Kantor atau Bangunan Lainnya | | | | | | | | | | | | | | |
| | | | <i>Jumlah Sarana dan Prasarana Gedung Kantor atau Bangunan Lainnya yang Dipelihara/Direhabilitasi</i> | 1 Unit | | | 1 Unit | 38.785.250,00 | - Kab. Madiun, Semua Kecamatan, Semua Kel/Desa | DANA TRANSFER UMUM-DANA ALOKASI UMUM | - | P.D.7 Penguatan Tata Kelola Pemerintah an dalam M eningkatka n Kualitas Pelayanan Publik dan stabilitas Keamanan, Ketertiban Pada Seluruh Elemen Masyarakat | - | 1 Unit | 39.852.950,00 | SEKRETARIAT DEWAN PERWAKILAN RAKYAT DAERAH |

| NO | KODE | URUSAN / BIDANG URUSAN / PROGRAM / KEGIATAN / SUB KEGIATAN | INDIKATOR PROGRAM / KEGIATAN / SUB KEGIATAN | TARGET AKHIR PERIODE RENSTRA OPD | REALISASI CAPAIAN RENJA OPD TAHUN 2022 | PRAKIRAAN CAPAIAN TARGET RENJA OPD TAHUN 2023 | CAPAIAN KINERJA DAN KERANGKA PENDANAAN | | | | | | KELOMPOK SASARAN | PRAKIRAAN MAJU RENCANA TAHUN 2025 | | PERANGKAT DAERAH PENANGGUNG JAWAB |
|----|-----------------|---|--|--|---|---|--|---------------------|--|--------------------------------------|-----------|--|---------------------|--------------------------------------|---------------------|--|
| | | | | | | | TARGET 2024 | PAGU INDIKATIF (Rp) | LOKASI | SUMBER DANA | PRIORITAS | | | TARGET | PAGU INDIKATIF (Rp) | |
| | | | | | | | | | | | NASIONAL | DAERAH | | | | |
| 1 | 2 | 3 | 4 | 5 | 6 | 7 | 8 | 9 | 10 | 11 | 12 | 13 | 14 | 15 | 16 | 17 |
| | 4.02.01.2.15 | Layanan Keuangan dan Kesejahteraan DPRD | <i>Presentase Layanan Keuangan dan Kesejahteraan DPRD</i> | | | | 100 Persen | 28.840.095.506,00 | | | - | P.D.7 Penguatan Tata Kelola Pemerintahan dalam Meningkatkan Kualitas Pelayanan Publik dan stabilitas Keamanan, Ketertiban Pada Seluruh Elemen Masyarakat | - | 100 Persen | 28.843.770.506,00 | SEKRETARIAT DEWAN PERWAKILAN RAKYAT DAERAH |
| | 4.02.01.2.15.01 | Penyelenggaraan Administrasi Keuangan DPRD | | | | | | | | | | | | | | |
| | | | <i>Jumlah Anggota DPRD yang Menerima Hak Keuangan DPRD</i> | 45 Orang/Bulan | | | 45 Orang/Bulan | 28.199.062.000,00 | - Kab. Madiun, Semua Kecamatan, Semua Kel/Desa | PENDAPATAN ASLI DAERAH (PAD) | - | P.D.7 Penguatan Tata Kelola Pemerintahan dalam Meningkatkan Kualitas Pelayanan Publik dan stabilitas Keamanan, Ketertiban Pada Seluruh Elemen Masyarakat | - | 45 Orang/Bulan | 28.200.062.000,00 | SEKRETARIAT DEWAN PERWAKILAN RAKYAT DAERAH |
| | 4.02.01.2.15.02 | Penyediaan Pakaian Dinas dan Atribut DPRD | | | | | | | | | | | | | | |
| | | | <i>Jumlah Paket Pakaian Dinas dan Atribut DPRD yang Disediakan</i> | 5 Paket | | | 45 Paket | 531.908.506,00 | - Kab. Madiun, Semua Kecamatan, Semua Kel/Desa | DANA TRANSFER UMUM-DANA ALOKASI UMUM | - | P.D.7 Penguatan Tata Kelola Pemerintahan dalam Meningkatkan Kualitas Pelayanan Publik dan stabilitas Keamanan, Ketertiban Pada Seluruh Elemen Masyarakat | - | 45 Paket | 532.908.506,00 | SEKRETARIAT DEWAN PERWAKILAN RAKYAT DAERAH |
| | 4.02.01.2.15.03 | Pelaksanaan Medical Check Up DPRD | | | | | | | | | | | | | | |

| NO | KODE | URUSAN / BIDANG URUSAN / PROGRAM / KEGIATAN / SUB KEGIATAN | INDIKATOR PROGRAM / KEGIATAN / SUB KEGIATAN | TARGET AKHIR PERIODE RENSTRA OPD | REALISASI CAPAIAN RENJA OPD TAHUN 2022 | PRAKIRAAN CAPAIAN TARGET RENJA OPD TAHUN 2023 | CAPAIAN KINERJA DAN KERANGKA PENDANAAN | | | | | | KELOMPOK SASARAN | PRAKIRAAN MAJU RENCANA TAHUN 2025 | | PERANGKAT DAERAH PENANGGUNG JAWAB |
|----|-----------------|---|--|--|---|---|--|---------------------|--|--------------------------------------|-----------|--|---------------------|--------------------------------------|---------------------|--|
| | | | | | | | TARGET 2024 | PAGU INDIKATIF (Rp) | LOKASI | SUMBER DANA | PRIORITAS | | | TARGET | PAGU INDIKATIF (Rp) | |
| | | | | | | | | | | | NASIONAL | DAERAH | | | | |
| 1 | 2 | 3 | 4 | 5 | 6 | 7 | 8 | 9 | 10 | 11 | 12 | 13 | 14 | 15 | 16 | 17 |
| | | | <i>Jumlah Orang yang Mengikuti Medical Check Up DPRD</i> | 45 Orang | | | 45 Orang | 109.125.000,00 | - Kab. Madiun, Semua Kecamatan, Semua Kel/Desa | DANA TRANSFER UMUM-DANA ALOKASI UMUM | - | P.D.7 Penguatan Tata Kelola Pemerintahan dalam Meningkatkan Kualitas Pelayanan Publik dan stabilitas Keamanan, Ketertiban Pada Seluruh Elemen Masyarakat | - | 45 Orang | 110.800.000,00 | SEKRETARIAT DEWAN PERWAKILAN RAKYAT DAERAH |
| | 4.02.01.2.16 | Layanan Administrasi DPRD | <i>Presentase Pelaksanaan Layanan Administrasi DPRD</i> | | | | 100 Persen | 206.161.000,00 | | | - | P.D.7 Penguatan Tata Kelola Pemerintahan dalam Meningkatkan Kualitas Pelayanan Publik dan stabilitas Keamanan, Ketertiban Pada Seluruh Elemen Masyarakat | - | 100 Persen | 211.355.000,00 | SEKRETARIAT DEWAN PERWAKILAN RAKYAT DAERAH |
| | 4.02.01.2.16.02 | Fasilitasi Fraksi DPRD | | | | | | | | | | | | | | |
| | | | <i>Jumlah Laporan Hasil Fasilitasi Fraksi DPRD</i> | 5 Laporan | | | 6 Laporan | 17.971.000,00 | - Kab. Madiun, Semua Kecamatan, Semua Kel/Desa | DANA TRANSFER UMUM-DANA ALOKASI UMUM | - | P.D.7 Penguatan Tata Kelola Pemerintahan dalam Meningkatkan Kualitas Pelayanan Publik dan stabilitas Keamanan, Ketertiban Pada Seluruh Elemen Masyarakat | - | 6 Laporan | 18.971.000,00 | SEKRETARIAT DEWAN PERWAKILAN RAKYAT DAERAH |
| | 4.02.01.2.16.03 | Fasilitasi Rapat Koordinasi dan Konsultasi DPRD | | | | | | | | | | | | | | |

| NO | KODE | URUSAN / BIDANG URUSAN / PROGRAM / KEGIATAN / SUB KEGIATAN | INDIKATOR PROGRAM / KEGIATAN / SUB KEGIATAN | TARGET AKHIR PERIODE RENSTRA OPD | REALISASI CAPAIAN RENJA OPD TAHUN 2022 | PRAKIRAAN CAPAIAN TARGET RENJA OPD TAHUN 2023 | CAPAIAN KINERJA DAN KERANGKA PENDANAAN | | | | | KELOMPOK SASARAN | PRAKIRAAN MAJU RENCANA TAHUN 2025 | | PERANGKAT DAERAH PENANGGUNG JAWAB | |
|----|-----------------|---|--|--|---|---|--|---------------------|---|--------------------------------------|-----------|--|--------------------------------------|--------------------------|--------------------------------------|--|
| | | | | | | | TARGET 2024 | PAGU INDIKATIF (Rp) | LOKASI | SUMBER DANA | PRIORITAS | | TARGET | PAGU INDIKATIF (Rp) | | |
| | | | | | | | | | | | NASIONAL | | | | | DAERAH |
| 1 | 2 | 3 | 4 | 5 | 6 | 7 | 8 | 9 | 10 | 11 | 12 | 13 | 14 | 15 | 16 | 17 |
| | | | 0 | 18 Laporan | | | 00 | 188.190.000,00 | - Semua Kota/Kab, Semua Kecamatan, Semua Kel/Desa - Kab. Madiun, Semua Kecamatan, Semua Kel/Desa | DANA TRANSFER UMUM-DANA ALOKASI UMUM | - | P.D.7 Penguatan Tata Kelola Pemerintahan dalam Meningkatkan Kualitas Pelayanan Publik dan stabilitas Keamanan, Ketertiban Pada Seluruh Elemen Masyarakat | - | 00 | 192.384.000,00 | SEKRETARIAT DEWAN PERWAKILAN RAKYAT DAERAH |
| | | | <i>Jumlah Laporan Hasil Fasilitasi Rapat Koordinasi dan Konsultasi DPRD</i> | 18 Laporan | | | 18 Laporan | 188.190.000,00 | - Semua Kota/Kab, Semua Kecamatan, Semua Kel/Desa - Kab. Madiun, Semua Kecamatan, Semua Kel/Desa | DANA TRANSFER UMUM-DANA ALOKASI UMUM | - | P.D.7 Penguatan Tata Kelola Pemerintahan dalam Meningkatkan Kualitas Pelayanan Publik dan stabilitas Keamanan, Ketertiban Pada Seluruh Elemen Masyarakat | - | 18 Laporan | 192.384.000,00 | SEKRETARIAT DEWAN PERWAKILAN RAKYAT DAERAH |
| 2. | 4.02.02 | PROGRAM DUKUNGAN PELAKSANAAN TUGAS DAN FUNGSI DPRD | <i>Persentase Dukungan Pelaksanaan Tugas dan Fungsi DPRD</i> | 100 persen | | | 100 persen | 22.798.767.436,00 | | | | | | 100 persen | 23.082.853.111,00 | |
| | 4.02.02.2.01 | Pembentukan Peraturan Daerah dan Peraturan DPRD | <i>Persentase Pelaksanaan Pembentukan Peraturan Daerah dan Peraturan DPRD Persentase Pelaksanaan Pembentukan Peraturan Daerah dan Peraturan DPRD [deleted]</i> | | | | 100 Persen 100 Persen | 2.973.474.000,00 | | | - | P.D.7 Penguatan Tata Kelola Pemerintahan dalam Meningkatkan Kualitas Pelayanan Publik dan stabilitas Keamanan, Ketertiban Pada Seluruh Elemen Masyarakat | - | 100 Persen 100 Persen | 2.947.474.000,00 | SEKRETARIAT DEWAN PERWAKILAN RAKYAT DAERAH |
| | 4.02.02.2.01.01 | Penyusunan dan Pembahasan Program Pembentukan Peraturan Daerah | | | | | | | | | | | | | | |

| NO | KODE | URUSAN / BIDANG URUSAN / PROGRAM / KEGIATAN / SUB KEGIATAN | INDIKATOR PROGRAM / KEGIATAN / SUB KEGIATAN | TARGET AKHIR PERIODE RENSTRA OPD | REALISASI CAPAIAN RENJA OPD TAHUN 2022 | PRAKIRAAN CAPAIAN TARGET RENJA OPD TAHUN 2023 | CAPAIAN KINERJA DAN KERANGKA PENDANAAN | | | | | | KELOMPOK SASARAN | PRAKIRAAN MAJU RENCANA TAHUN 2025 | | PERANGKAT DAERAH PENANGGUNG JAWAB |
|----|-----------------|---|--|--|---|---|--|---------------------|---|---|-----------|--|---------------------|--------------------------------------|---------------------|--|
| | | | | | | | TARGET 2024 | PAGU INDIKATIF (Rp) | LOKASI | SUMBER DANA | PRIORITAS | | | TARGET | PAGU INDIKATIF (Rp) | |
| | | | | | | | | | | | NASIONAL | DAERAH | | | | |
| 1 | 2 | 3 | 4 | 5 | 6 | 7 | 8 | 9 | 10 | 11 | 12 | 13 | 14 | 15 | 16 | 17 |
| | | | <i>Jumlah Dokumen Hasil Penyusunan dan Pembahasan Program Pembentukan Peraturan Daerah</i> | 10 Dokumen | | | 10 Dokumen | 20.690.000,00 | - Kab. Madiun, Wonoasri, Klitik | DANA TRANSFER UMUM-DANA ALOKASI UMUM | - | P.D.7 Penguatan Tata Kelola Pemerintah an dalam M eningkatka n Kualitas Pelayanan Publik dan stabilitas Keamanan, Ketertiban Pada Seluruh Elemen Masyarakat | - | 10 Dokumen | 21.690.000,00 | SEKRETARIAT DEWAN PERWAKILAN RAKYAT DAERAH |
| | 4.02.02.2.01.02 | Pembahasan Rancangan Peraturan Daerah | | | | | | | | | | | | | | |
| | | | <i>Jumlah Dokumen Hasil Pembahasan Rancangan Peraturan Daerah</i> | 10 Dokumen | | | 10 Dokumen | 1.615.366.000,00 | - Kab. Madiun, Semua Kecamatan, Semua Kel/Desa | DANA TRANSFER UMUM-DANA ALOKASI UMUM | - | P.D.7 Penguatan Tata Kelola Pemerintah an dalam M eningkatka n Kualitas Pelayanan Publik dan stabilitas Keamanan, Ketertiban Pada Seluruh Elemen Masyarakat | - | 10 Dokumen | 1.616.366.000,00 | SEKRETARIAT DEWAN PERWAKILAN RAKYAT DAERAH |
| | 4.02.02.2.01.03 | Penyelenggaraan Kajian Perundang-Undangan | | | | | | | | | | | | | | |
| | | | <i>Jumlah Dokumen Kajian Perundang-Undangan</i> | 24 Dokumen | | | 24 Dokumen | 1.257.418.000,00 | - Semua Kota/Kab, Semua Kecamatan, Semua Kel/Desa | DANA TRANSFER UMUM-DANA ALOKASI UMUM | - | P.D.7 Penguatan Tata Kelola Pemerintah an dalam M eningkatka n Kualitas Pelayanan Publik dan stabilitas Keamanan, Ketertiban Pada Seluruh Elemen Masyarakat | - | 24 Dokumen | 1.258.418.000,00 | SEKRETARIAT DEWAN PERWAKILAN RAKYAT DAERAH |
| | 4.02.02.2.01.04 | Fasilitasi Penyusunan Penjelasan/Keterangan Naskah Akademik | | | | | | | | | | | | | | |

| NO | KODE | URUSAN / BIDANG URUSAN / PROGRAM / KEGIATAN / SUB KEGIATAN | INDIKATOR PROGRAM / KEGIATAN / SUB KEGIATAN | TARGET AKHIR PERIODE RENSTRA OPD | REALISASI CAPAIAN RENJA OPD TAHUN 2022 | PRAKIRAAN CAPAIAN TARGET RENJA OPD TAHUN 2023 | CAPAIAN KINERJA DAN KERANGKA PENDANAAN | | | | | | KELOMPOK SASARAN | PRAKIRAAN MAJU RENCANA TAHUN 2025 | | PERANGKAT DAERAH PENANGGUNG JAWAB |
|----|-----------------|---|--|--|---|---|--|---------------------|---|---|-----------|--|---------------------|--------------------------------------|---------------------|--|
| | | | | | | | TARGET 2024 | PAGU INDIKATIF (Rp) | LOKASI | SUMBER DANA | PRIORITAS | | | TARGET | PAGU INDIKATIF (Rp) | |
| | | | | | | | | | | | NASIONAL | DAERAH | | | | |
| 1 | 2 | 3 | 4 | 5 | 6 | 7 | 8 | 9 | 10 | 11 | 12 | 13 | 14 | 15 | 16 | 17 |
| | | | <i>Jumlah Dokumen Hasil Penyusunan Penjelasan atau Keterangan dan/atau Naskah Akademik yang Difasilitasi</i> | 1 Dokumen | | | 2 Dokumen | 50.000.000,00 | - Kab. Madiun, Semua Kecamatan, Semua Kel/Desa | DANA TRANSFER UMUM-DANA ALOKASI UMUM | - | P.D.7 Penguatan Tata Kelola Pemerintah an dalam M eningkatka n Kualitas Pelayanan Publik dan stabilitas Keamanan, Ketertiban Pada Seluruh Elemen Masyarakat | - | 2 Dokumen | 51.000.000,00 | SEKRETARIAT DEWAN PERWAKILAN RAKYAT DAERAH |
| | 4.02.02.2.01.05 | Penyusunan Tata Tertib DPRD | | | | | | | | | | | | | | |
| | | | <i>Jumlah Dokumen Tata Tertib DPRD yang Disusun</i> | 0 Dokumen | | | 1 Dokumen | 30.000.000,00 | - Kab. Madiun, Semua Kecamatan, Semua Kel/Desa | DANA TRANSFER UMUM-DANA ALOKASI UMUM | - | P.D.7 Penguatan Tata Kelola Pemerintah an dalam M eningkatka n Kualitas Pelayanan Publik dan stabilitas Keamanan, Ketertiban Pada Seluruh Elemen Masyarakat | - | 1 Dokumen | 0,00 | SEKRETARIAT DEWAN PERWAKILAN RAKYAT DAERAH |
| | 4.02.02.2.02 | Pembahasan Kebijakan Anggaran | <i>Persentase Pelaksanaan Pembahasan Kebijakan Anggaran</i> | | | | 100 Persen | 2.971.565.590,00 | | | - | P.D.7 Penguatan Tata Kelola Pemerintah an dalam M eningkatka n Kualitas Pelayanan Publik dan stabilitas Keamanan, Ketertiban Pada Seluruh Elemen Masyarakat | - | 100 Persen | 2.998.016.400,00 | SEKRETARIAT DEWAN PERWAKILAN RAKYAT DAERAH |
| | 4.02.02.2.02.01 | Pembahasan KUA dan PPAS | | | | | | | | | | | | | | |

| NO | KODE | URUSAN / BIDANG URUSAN / PROGRAM / KEGIATAN / SUB KEGIATAN | INDIKATOR PROGRAM / KEGIATAN / SUB KEGIATAN | TARGET AKHIR PERIODE RENSTRA OPD | REALISASI CAPAIAN RENJA OPD TAHUN 2022 | PRAKIRAAN CAPAIAN TARGET RENJA OPD TAHUN 2023 | CAPAIAN KINERJA DAN KERANGKA PENDANAAN | | | | | | KELOMPOK SASARAN | PRAKIRAAN MAJU RENCANA TAHUN 2025 | | PERANGKAT DAERAH PENANGGUNG JAWAB |
|----|-----------------|---|---|--|---|---|--|---------------------|---|---|-----------|--|---------------------|--------------------------------------|---------------------|--|
| | | | | | | | TARGET 2024 | PAGU INDIKATIF (Rp) | LOKASI | SUMBER DANA | PRIORITAS | | | TARGET | PAGU INDIKATIF (Rp) | |
| | | | | | | | | | | | NASIONAL | DAERAH | | | | |
| 1 | 2 | 3 | 4 | 5 | 6 | 7 | 8 | 9 | 10 | 11 | 12 | 13 | 14 | 15 | 16 | 17 |
| | | | <i>Jumlah Dokumen Hasil Pembahasan KUA dan PPAS</i> | 1 Dokumen | | | 1 Dokumen | 382.325.590,00 | - Kab. Madiun, Semua Kecamatan, Semua Kel/Desa | DANA TRANSFER UMUM-DANA ALOKASI UMUM | - | P.D.7 Penguatan Tata Kelola Pemerintah an dalam M eningkatka n Kualitas Pelayanan Publik dan stabilitas Keamanan, Ketertiban Pada Seluruh Elemen Masyarakat | - | 1 Dokumen | 387.905.000,00 | SEKRETARIAT DEWAN PERWAKILAN RAKYAT DAERAH |
| | 4.02.02.2.02.02 | Pembahasan Perubahan KUA dan Perubahan PPAS | | | | | | | | | | | | | | |
| | | | <i>Jumlah Dokumen Hasil Pembahasan Perubahan KUA dan Perubahan PPAS</i> | 1 Dokumen | | | 1 Dokumen | 387.947.000,00 | - Kab. Madiun, Semua Kecamatan, Semua Kel/Desa | DANA TRANSFER UMUM-DANA ALOKASI UMUM | - | P.D.7 Penguatan Tata Kelola Pemerintah an dalam M eningkatka n Kualitas Pelayanan Publik dan stabilitas Keamanan, Ketertiban Pada Seluruh Elemen Masyarakat | - | 1 Dokumen | 389.171.500,00 | SEKRETARIAT DEWAN PERWAKILAN RAKYAT DAERAH |
| | 4.02.02.2.02.03 | Pembahasan APBD | | | | | | | | | | | | | | |
| | | | <i>Jumlah Dokumen Hasil Pembahasan APBD</i> | 1 Dokumen | | | 1 Dokumen | 737.815.000,00 | - Kab. Madiun, Semua Kecamatan, Semua Kel/Desa | DANA TRANSFER UMUM-DANA ALOKASI UMUM | - | P.D.7 Penguatan Tata Kelola Pemerintah an dalam M eningkatka n Kualitas Pelayanan Publik dan stabilitas Keamanan, Ketertiban Pada Seluruh Elemen Masyarakat | - | 1 Dokumen | 751.384.500,00 | SEKRETARIAT DEWAN PERWAKILAN RAKYAT DAERAH |
| | 4.02.02.2.02.04 | Pembahasan APBD Perubahan | | | | | | | | | | | | | | |

| NO | KODE | URUSAN / BIDANG URUSAN / PROGRAM / KEGIATAN / SUB KEGIATAN | INDIKATOR PROGRAM / KEGIATAN / SUB KEGIATAN | TARGET AKHIR PERIODE RENSTRA OPD | REALISASI CAPAIAN RENJA OPD TAHUN 2022 | PRAKIRAAN CAPAIAN TARGET RENJA OPD TAHUN 2023 | CAPAIAN KINERJA DAN KERANGKA PENDANAAN | | | | | KELOMPOK SASARAN | PRAKIRAAN MAJU RENCANA TAHUN 2025 | | PERANGKAT DAERAH PENANGGUNG JAWAB | |
|----|-----------------|---|--|--|---|---|--|---------------------|--|--------------------------------------|-----------|--|--------------------------------------|---------------------|--------------------------------------|--|
| | | | | | | | TARGET 2024 | PAGU INDIKATIF (Rp) | LOKASI | SUMBER DANA | PRIORITAS | | TARGET | PAGU INDIKATIF (Rp) | | |
| | | | | | | | | | | | NASIONAL | | | | | DAERAH |
| 1 | 2 | 3 | 4 | 5 | 6 | 7 | 8 | 9 | 10 | 11 | 12 | 13 | 14 | 15 | 16 | 17 |
| | | | <i>Jumlah Dokumen Hasil Pembahasan APBD Perubahan</i> | 1 Dokumen | | | 1 Dokumen | 729.843.000,00 | - Kab. Madiun, Semua Kecamatan, Semua Kel/Desa | DANA TRANSFER UMUM-DANA ALOKASI UMUM | - | P.D.7 Penguatan Tata Kelola Pemerintahan dalam Meningkatkan Kualitas Pelayanan Publik dan stabilitas Keamanan, Ketertiban Pada Seluruh Elemen Masyarakat | - | 1 Dokumen | 733.233.000,00 | SEKRETARIAT DEWAN PERWAKILAN RAKYAT DAERAH |
| | 4.02.02.2.02.05 | Pembahasan Laporan Semester | | | | | | | | | | | | | | |
| | | | <i>Jumlah Dokumen Hasil Pembahasan Laporan Realisasi Pelaksanaan APBD Per Semester</i> | 1 Dokumen | | | 1 Dokumen | 21.280.000,00 | - Kab. Madiun, Semua Kecamatan, Semua Kel/Desa | DANA TRANSFER UMUM-DANA ALOKASI UMUM | - | P.D.7 Penguatan Tata Kelola Pemerintahan dalam Meningkatkan Kualitas Pelayanan Publik dan stabilitas Keamanan, Ketertiban Pada Seluruh Elemen Masyarakat | - | 1 Dokumen | 22.000.000,00 | SEKRETARIAT DEWAN PERWAKILAN RAKYAT DAERAH |
| | 4.02.02.2.02.06 | Pembahasan Pertanggungjawaban APBD | | | | | | | | | | | | | | |
| | | | <i>Jumlah Dokumen Hasil Pembahasan Pertanggungjawaban APBD</i> | 1 Dokumen | | | 1 Dokumen | 712.355.000,00 | - Kab. Madiun, Semua Kecamatan, Semua Kel/Desa | DANA TRANSFER UMUM-DANA ALOKASI UMUM | - | P.D.7 Penguatan Tata Kelola Pemerintahan dalam Meningkatkan Kualitas Pelayanan Publik dan stabilitas Keamanan, Ketertiban Pada Seluruh Elemen Masyarakat | - | 1 Dokumen | 714.322.400,00 | SEKRETARIAT DEWAN PERWAKILAN RAKYAT DAERAH |

| NO | KODE | URUSAN / BIDANG URUSAN / PROGRAM / KEGIATAN / SUB KEGIATAN | INDIKATOR PROGRAM / KEGIATAN / SUB KEGIATAN | TARGET AKHIR PERIODE RENSTRA OPD | REALISASI CAPAIAN RENJA OPD TAHUN 2022 | PRAKIRAAN CAPAIAN TARGET RENJA OPD TAHUN 2023 | CAPAIAN KINERJA DAN KERANGKA PENDANAAN | | | | | KELOMPOK SASARAN | PRAKIRAAN MAJU RENCANA TAHUN 2025 | | PERANGKAT DAERAH PENANGGUNG JAWAB | |
|----|-----------------|---|--|--|---|---|--|---------------------|---|---|-----------|--|--------------------------------------|---------------------|--------------------------------------|--|
| | | | | | | | TARGET 2024 | PAGU INDIKATIF (Rp) | LOKASI | SUMBER DANA | PRIORITAS | | TARGET | PAGU INDIKATIF (Rp) | | |
| | | | | | | | | | | | NASIONAL | | | | | DAERAH |
| 1 | 2 | 3 | 4 | 5 | 6 | 7 | 8 | 9 | 10 | 11 | 12 | 13 | 14 | 15 | 16 | 17 |
| | 4.02.02.2.03 | Pengawasan Penyelenggaraan Pemerintahan | <i>Persentase Pelaksanaan Pengawasan Penyelenggaraan Pemerintahan</i> | 100 Persen | | | 100 Persen | 665.383.000,00 | | | - | P.D.7 Penguatan Tata Kelola Pemerintah an dalam M eningkatka n Kualitas Pelayanan Publik dan stabilitas Keamanan, Ketertiban Pada Seluruh Elemen Masyarakat | - | 100 Persen | 672.383.000,00 | SEKRETARIAT DEWAN PERWAKILAN RAKYAT DAERAH |
| | 4.02.02.2.03.01 | Pengawasan Urusan Pemerintahan Bidang Pemerintahan dan Hukum | | | | | | | | | | | | | | |
| | | | <i>Jumlah Laporan Hasil Pengawasan Urusan Pemerintahan Bidang Pemerintahan dan Hukum</i> | 3 Laporan | | | 2 Laporan | 25.200.000,00 | - Kab. Madiun, Semua Kecamatan, Semua Kel/Desa | DANA TRANSFER UMUM-DANA ALOKASI UMUM | - | P.D.7 Penguatan Tata Kelola Pemerintah an dalam M eningkatka n Kualitas Pelayanan Publik dan stabilitas Keamanan, Ketertiban Pada Seluruh Elemen Masyarakat | - | 2 Laporan | 26.200.000,00 | SEKRETARIAT DEWAN PERWAKILAN RAKYAT DAERAH |
| | 4.02.02.2.03.02 | Pengawasan Urusan Pemerintahan Bidang Infrastruktur | | | | | | | | | | | | | | |
| | | | <i>Jumlah Laporan Hasil Pengawasan Urusan Pemerintahan Bidang Infrastruktur</i> | 10 Laporan | | | 4 Laporan | 20.306.400,00 | - Kab. Madiun, Semua Kecamatan, Semua Kel/Desa | DANA TRANSFER UMUM-DANA ALOKASI UMUM | - | P.D.7 Penguatan Tata Kelola Pemerintah an dalam M eningkatka n Kualitas Pelayanan Publik dan stabilitas Keamanan, Ketertiban Pada Seluruh Elemen Masyarakat | - | 4 Laporan | 21.306.400,00 | SEKRETARIAT DEWAN PERWAKILAN RAKYAT DAERAH |
| | 4.02.02.2.03.03 | Pengawasan Urusan Pemerintahan Bidang Kesejahteraan Rakyat | | | | | | | | | | | | | | |

| NO | KODE | URUSAN / BIDANG URUSAN / PROGRAM / KEGIATAN / SUB KEGIATAN | INDIKATOR PROGRAM / KEGIATAN / SUB KEGIATAN | TARGET AKHIR PERIODE RENSTRA OPD | REALISASI CAPAIAN RENJA OPD TAHUN 2022 | PRAKIRAAN CAPAIAN TARGET RENJA OPD TAHUN 2023 | CAPAIAN KINERJA DAN KERANGKA PENDANAAN | | | | | KELOMPOK SASARAN | PRAKIRAAN MAJU RENCANA TAHUN 2025 | | PERANGKAT DAERAH PENANGGUNG JAWAB | |
|----|-----------------|---|--|--|---|---|--|---------------------|--|--------------------------------------|-----------|--|--------------------------------------|---------------------|--------------------------------------|--|
| | | | | | | | TARGET 2024 | PAGU INDIKATIF (Rp) | LOKASI | SUMBER DANA | PRIORITAS | | TARGET | PAGU INDIKATIF (Rp) | | |
| | | | | | | | | | | | NASIONAL | | | | | DAERAH |
| 1 | 2 | 3 | 4 | 5 | 6 | 7 | 8 | 9 | 10 | 11 | 12 | 13 | 14 | 15 | 16 | 17 |
| | | | <i>Jumlah Laporan Pengawasan Urusan Pemerintahan Bidang Kesejahteraan Rakyat</i> | 3 Laporan | | | 4 Laporan | 15.330.000,00 | - Kab. Madiun, Semua Kecamatan, Semua Kel/Desa | DANA TRANSFER UMUM-DANA ALOKASI UMUM | - | P.D.7 Penguatan Tata Kelola Pemerintahan dalam Meningkatkan Kualitas Pelayanan Publik dan stabilitas Keamanan, Ketertiban Pada Seluruh Elemen Masyarakat | - | 4 Laporan | 16.330.000,00 | SEKRETARIAT DEWAN PERWAKILAN RAKYAT DAERAH |
| | 4.02.02.2.03.04 | Pengawasan Urusan Pemerintahan Bidang Perekonomian | | | | | | | | | | | | | | |
| | | | <i>Jumlah Laporan Hasil Pengawasan Urusan Pemerintahan Bidang Perekonomian</i> | 3 Laporan | | | 4 Laporan | 15.330.000,00 | - Kab. Madiun, Semua Kecamatan, Semua Kel/Desa | DANA TRANSFER UMUM-DANA ALOKASI UMUM | - | P.D.7 Penguatan Tata Kelola Pemerintahan dalam Meningkatkan Kualitas Pelayanan Publik dan stabilitas Keamanan, Ketertiban Pada Seluruh Elemen Masyarakat | - | 4 Laporan | 16.330.000,00 | SEKRETARIAT DEWAN PERWAKILAN RAKYAT DAERAH |
| | 4.02.02.2.03.05 | Pengawasan Urusan Pemerintahan Bidang Sumber Daya Alam | | | | | | | | | | | | | | |
| | | | <i>Jumlah Laporan Hasil Pengawasan Urusan Pemerintahan Bidang Sumber Daya Alam</i> | 3 Laporan | | | 3 Laporan | 15.330.000,00 | - Kab. Madiun, Semua Kecamatan, Semua Kel/Desa | DANA TRANSFER UMUM-DANA ALOKASI UMUM | - | P.D.7 Penguatan Tata Kelola Pemerintahan dalam Meningkatkan Kualitas Pelayanan Publik dan stabilitas Keamanan, Ketertiban Pada Seluruh Elemen Masyarakat | - | 3 Laporan | 16.330.000,00 | SEKRETARIAT DEWAN PERWAKILAN RAKYAT DAERAH |
| | 4.02.02.2.03.06 | Pengawasan Tindak Lanjut Hasil Pemeriksaan Laporan Keuangan oleh Badan Pemeriksa Keuangan | | | | | | | | | | | | | | |

| NO | KODE | URUSAN / BIDANG URUSAN / PROGRAM / KEGIATAN / SUB KEGIATAN | INDIKATOR PROGRAM / KEGIATAN / SUB KEGIATAN | TARGET AKHIR PERIODE RENSTRA OPD | REALISASI CAPAIAN RENJA OPD TAHUN 2022 | PRAKIRAAN CAPAIAN TARGET RENJA OPD TAHUN 2023 | CAPAIAN KINERJA DAN KERANGKA PENDANAAN | | | | | | KELOMPOK SASARAN | PRAKIRAAN MAJU RENCANA TAHUN 2025 | | PERANGKAT DAERAH PENANGGUNG JAWAB |
|----|-----------------|---|---|--|---|---|--|---------------------|--|--------------------------------------|-----------|--|---------------------|--------------------------------------|---------------------|--|
| | | | | | | | TARGET 2024 | PAGU INDIKATIF (Rp) | LOKASI | SUMBER DANA | PRIORITAS | | | TARGET | PAGU INDIKATIF (Rp) | |
| | | | | | | | | | | | NASIONAL | DAERAH | | | | |
| 1 | 2 | 3 | 4 | 5 | 6 | 7 | 8 | 9 | 10 | 11 | 12 | 13 | 14 | 15 | 16 | 17 |
| | | | <i>Jumlah Dokumen Hasil Pengawasan Tindak Lanjut Hasil Pemeriksaan Laporan Keuangan oleh Badan Pemeriksa Keuangan</i> | 2 Dokumen | | | 2 Dokumen | 90.629.000,00 | - Kab. Madiun, Semua Kecamatan, Semua Kel/Desa | DANA TRANSFER UMUM-DANA ALOKASI UMUM | - | P.D.7 Penguatan Tata Kelola Pemerintahan dalam Meningkatkan Kualitas Pelayanan Publik dan stabilitas Keamanan, Ketertiban Pada Seluruh Elemen Masyarakat | - | 2 Dokumen | 91.629.000,00 | SEKRETARIAT DEWAN PERWAKILAN RAKYAT DAERAH |
| | 4.02.02.2.03.08 | Pembahasan Laporan Keterangan Pertanggungjawaban Kepala Daerah | | | | | | | | | | | | | | |
| | | | <i>Jumlah Rekomendasi Hasil Pembahasan Laporan Keterangan Pertanggungjawaban Kepala Daerah</i> | 5 Dokumen | | | 1 Dokumen | 483.257.600,00 | - Kab. Madiun, Semua Kecamatan, Semua Kel/Desa | DANA TRANSFER UMUM-DANA ALOKASI UMUM | - | P.D.7 Penguatan Tata Kelola Pemerintahan dalam Meningkatkan Kualitas Pelayanan Publik dan stabilitas Keamanan, Ketertiban Pada Seluruh Elemen Masyarakat | - | 1 Dokumen | 484.257.600,00 | SEKRETARIAT DEWAN PERWAKILAN RAKYAT DAERAH |
| | 4.02.02.2.04 | Peningkatan Kapasitas DPRD | <i>Persentase Pelaksanaan Peningkatan Kapasitas DPRD</i> | | | | 100 Persen | 4.511.078.049,00 | | | - | P.D.7 Penguatan Tata Kelola Pemerintahan dalam Meningkatkan Kualitas Pelayanan Publik dan stabilitas Keamanan, Ketertiban Pada Seluruh Elemen Masyarakat | - | 100 Persen | 4.521.411.075,00 | SEKRETARIAT DEWAN PERWAKILAN RAKYAT DAERAH |
| | 4.02.02.2.04.01 | Orientasi DPRD | | | | | | | | | | | | | | |

| NO | KODE | URUSAN / BIDANG URUSAN / PROGRAM / KEGIATAN / SUB KEGIATAN | INDIKATOR PROGRAM / KEGIATAN / SUB KEGIATAN | TARGET AKHIR PERIODE RENSTRA OPD | REALISASI CAPAIAN RENJA OPD TAHUN 2022 | PRAKIRAAN CAPAIAN TARGET RENJA OPD TAHUN 2023 | CAPAIAN KINERJA DAN KERANGKA PENDANAAN | | | | | KELOMPOK SASARAN | PRAKIRAAN MAJU RENCANA TAHUN 2025 | | PERANGKAT DAERAH PENANGGUNG JAWAB | |
|----|-----------------|---|---|--|---|---|--|---------------------|--|--------------------------------------|-----------|--|--------------------------------------|---------------------|--------------------------------------|--|
| | | | | | | | TARGET 2024 | PAGU INDIKATIF (Rp) | LOKASI | SUMBER DANA | PRIORITAS | | TARGET | PAGU INDIKATIF (Rp) | | |
| | | | | | | | | | | | NASIONAL | | | | | DAERAH |
| 1 | 2 | 3 | 4 | 5 | 6 | 7 | 8 | 9 | 10 | 11 | 12 | 13 | 14 | 15 | 16 | 17 |
| | | | <i>Jumlah Dokumen Hasil Penyelenggaraan Orientasi DPRD</i> | 1 Dokumen | | | 1 Dokumen | 498.573.500,00 | - Kab. Madiun, Semua Kecamatan, Semua Kel/Desa | DANA TRANSFER UMUM-DANA ALOKASI UMUM | - | P.D.7 Penguatan Tata Kelola Pemerintahan dalam Meningkatkan Kualitas Pelayanan Publik dan stabilitas Keamanan, Ketertiban Pada Seluruh Elemen Masyarakat | - | 1 Dokumen | 500.573.500,00 | SEKRETARIAT DEWAN PERWAKILAN RAKYAT DAERAH |
| | 4.02.02.2.04.02 | Pendalaman Tugas DPRD | | | | | | | | | | | | | | |
| | | | <i>Jumlah Dokumen Hasil Pendalaman Tugas DPRD</i> | 36 Dokumen | | | 6 Dokumen | 1.947.836.000,00 | - Kab. Madiun, Semua Kecamatan, Semua Kel/Desa | DANA TRANSFER UMUM-DANA ALOKASI UMUM | - | P.D.7 Penguatan Tata Kelola Pemerintahan dalam Meningkatkan Kualitas Pelayanan Publik dan stabilitas Keamanan, Ketertiban Pada Seluruh Elemen Masyarakat | - | 6 Dokumen | 1.948.836.000,00 | SEKRETARIAT DEWAN PERWAKILAN RAKYAT DAERAH |
| | 4.02.02.2.04.03 | Publikasi dan Dokumentasi Dewan | | | | | | | | | | | | | | |
| | | | <i>Jumlah Dokumen Penyebarluasan Produk Hukum Daerah, Publikasi dan Dokumentasi Dewan</i> | 25 Dokumen | | | 25 Dokumen | 1.107.250.575,00 | - Kab. Madiun, Semua Kecamatan, Semua Kel/Desa | DANA TRANSFER UMUM-DANA ALOKASI UMUM | - | P.D.7 Penguatan Tata Kelola Pemerintahan dalam Meningkatkan Kualitas Pelayanan Publik dan stabilitas Keamanan, Ketertiban Pada Seluruh Elemen Masyarakat | - | 25 Dokumen | 1.108.250.575,00 | SEKRETARIAT DEWAN PERWAKILAN RAKYAT DAERAH |
| | 4.02.02.2.04.04 | Penyediaan Kelompok Pakar dan Tim Ahli | | | | | | | | | | | | | | |

| NO | KODE | URUSAN / BIDANG URUSAN / PROGRAM / KEGIATAN / SUB KEGIATAN | INDIKATOR PROGRAM / KEGIATAN / SUB KEGIATAN | TARGET AKHIR PERIODE RENSTRA OPD | REALISASI CAPAIAN RENJA OPD TAHUN 2022 | PRAKIRAAN CAPAIAN TARGET RENJA OPD TAHUN 2023 | CAPAIAN KINERJA DAN KERANGKA PENDANAAN | | | | | KELOMPOK SASARAN | PRAKIRAAN MAJU RENCANA TAHUN 2025 | | PERANGKAT DAERAH PENANGGUNG JAWAB | |
|----|-----------------|---|---|--|---|---|--|---------------------|--|--------------------------------------|-----------|--|--------------------------------------|---------------------|--------------------------------------|--|
| | | | | | | | TARGET 2024 | PAGU INDIKATIF (Rp) | LOKASI | SUMBER DANA | PRIORITAS | | TARGET | PAGU INDIKATIF (Rp) | | |
| | | | | | | | | | | | NASIONAL | | | | | DAERAH |
| 1 | 2 | 3 | 4 | 5 | 6 | 7 | 8 | 9 | 10 | 11 | 12 | 13 | 14 | 15 | 16 | 17 |
| | | | <i>Jumlah Orang dalam Kelompok Pakar dan Tim Ahli</i> | 5 Orang | | | 5 Orang | 116.000.000,00 | - Kab. Madiun, Semua Kecamatan, Semua Kel/Desa | DANA TRANSFER UMUM-DANA ALOKASI UMUM | - | P.D.7 Penguatan Tata Kelola Pemerintahan dalam Meningkatkan Kualitas Pelayanan Publik dan stabilitas Keamanan, Ketertiban Pada Seluruh Elemen Masyarakat | - | 5 Orang | 120.000.000,00 | SEKRETARIAT DEWAN PERWAKILAN RAKYAT DAERAH |
| | 4.02.02.2.04.05 | Penyediaan Tenaga Ahli Fraksi | | | | | | | | | | | | | | |
| | | | <i>Jumlah Tenaga Ahli Fraksi</i> | 6 Orang | | | 6 Orang | 180.000.000,00 | - Kab. Madiun, Semua Kecamatan, Semua Kel/Desa | DANA TRANSFER UMUM-DANA ALOKASI UMUM | - | P.D.7 Penguatan Tata Kelola Pemerintahan dalam Meningkatkan Kualitas Pelayanan Publik dan stabilitas Keamanan, Ketertiban Pada Seluruh Elemen Masyarakat | - | 6 Orang | 181.000.000,00 | SEKRETARIAT DEWAN PERWAKILAN RAKYAT DAERAH |
| | 4.02.02.2.04.06 | Penyelenggaraan Hubungan Masyarakat | | | | | | | | | | | | | | |
| | | | <i>Jumlah Dokumen Hasil Penyelenggaraan Hubungan Masyarakat</i> | 25 Dokumen | | | 25 Dokumen | 389.680.974,00 | - Kab. Madiun, Semua Kecamatan, Semua Kel/Desa | DANA TRANSFER UMUM-DANA ALOKASI UMUM | - | P.D.7 Penguatan Tata Kelola Pemerintahan dalam Meningkatkan Kualitas Pelayanan Publik dan stabilitas Keamanan, Ketertiban Pada Seluruh Elemen Masyarakat | - | 25 Dokumen | 389.976.000,00 | SEKRETARIAT DEWAN PERWAKILAN RAKYAT DAERAH |
| | 4.02.02.2.04.07 | Penyusunan Program Kerja DPRD | | | | | | | | | | | | | | |

| NO | KODE | URUSAN / BIDANG URUSAN / PROGRAM / KEGIATAN / SUB KEGIATAN | INDIKATOR PROGRAM / KEGIATAN / SUB KEGIATAN | TARGET AKHIR PERIODE RENSTRA OPD | REALISASI CAPAIAN RENJA OPD TAHUN 2022 | PRAKIRAAN CAPAIAN TARGET RENJA OPD TAHUN 2023 | CAPAIAN KINERJA DAN KERANGKA PENDANAAN | | | | | | KELOMPOK SASARAN | PRAKIRAAN MAJU RENCANA TAHUN 2025 | | PERANGKAT DAERAH PENANGGUNG JAWAB |
|----|-----------------|---|---|--|---|---|--|---------------------|--|--------------------------------------|-----------|--|---------------------|--------------------------------------|---------------------|--|
| | | | | | | | TARGET 2024 | PAGU INDIKATIF (Rp) | LOKASI | SUMBER DANA | PRIORITAS | | | TARGET | PAGU INDIKATIF (Rp) | |
| | | | | | | | | | | | NASIONAL | DAERAH | | | | |
| 1 | 2 | 3 | 4 | 5 | 6 | 7 | 8 | 9 | 10 | 11 | 12 | 13 | 14 | 15 | 16 | 17 |
| | | | <i>Jumlah Dokumen Rencana Kerja DPRD</i> | 2 Dokumen | | | 2 Dokumen | 271.737.000,00 | - Kab. Madiun, Semua Kecamatan, Semua Kel/Desa | DANA TRANSFER UMUM-DANA ALOKASI UMUM | - | P.D.7 Penguatan Tata Kelola Pemerintahan dalam Meningkatkan Kualitas Pelayanan Publik dan stabilitas Keamanan, Ketertiban Pada Seluruh Elemen Masyarakat | - | 2 Dokumen | 272.775.000,00 | SEKRETARIAT DEWAN PERWAKILAN RAKYAT DAERAH |
| | 4.02.02.2.05 | Penyerapan dan Penghimpunan Aspirasi Masyarakat | <i>Persentase Pelaksanaan Penyerapan dan Penghimpunan Aspirasi Masyarakat</i> | | | | 100 Persen | 1.011.099.000,00 | | | - | P.D.7 Penguatan Tata Kelola Pemerintahan dalam Meningkatkan Kualitas Pelayanan Publik dan stabilitas Keamanan, Ketertiban Pada Seluruh Elemen Masyarakat | - | 100 Persen | 1.184.644.600,00 | SEKRETARIAT DEWAN PERWAKILAN RAKYAT DAERAH |
| | 4.02.02.2.05.01 | Kunjungan Kerja dalam Daerah | | | | | | | | | | | | | | |
| | | | <i>Jumlah Laporan Hasil Kunjungan Kerja DPRD</i> | 45 Laporan | | | 45 Laporan | 60.590.000,00 | - Kab. Madiun, Semua Kecamatan, Semua Kel/Desa | DANA TRANSFER UMUM-DANA ALOKASI UMUM | - | P.D.7 Penguatan Tata Kelola Pemerintahan dalam Meningkatkan Kualitas Pelayanan Publik dan stabilitas Keamanan, Ketertiban Pada Seluruh Elemen Masyarakat | - | 45 Laporan | 61.725.000,00 | SEKRETARIAT DEWAN PERWAKILAN RAKYAT DAERAH |
| | 4.02.02.2.05.02 | Penyusunan Pokok-Pokok Pikiran DPRD | | | | | | | | | | | | | | |

| NO | KODE | URUSAN / BIDANG URUSAN / PROGRAM / KEGIATAN / SUB KEGIATAN | INDIKATOR PROGRAM / KEGIATAN / SUB KEGIATAN | TARGET AKHIR PERIODE RENSTRA OPD | REALISASI CAPAIAN RENJA OPD TAHUN 2022 | PRAKIRAAN CAPAIAN TARGET RENJA OPD TAHUN 2023 | CAPAIAN KINERJA DAN KERANGKA PENDANAAN | | | | | KELOMPOK SASARAN | PRAKIRAAN MAJU RENCANA TAHUN 2025 | | PERANGKAT DAERAH PENANGGUNG JAWAB | |
|----|-----------------|---|---|--|---|---|--|---------------------|---|---|-----------|--|--------------------------------------|---------------------|--------------------------------------|--|
| | | | | | | | TARGET 2024 | PAGU INDIKATIF (Rp) | LOKASI | SUMBER DANA | PRIORITAS | | TARGET | PAGU INDIKATIF (Rp) | | |
| | | | | | | | | | | | NASIONAL | | | | | DAERAH |
| 1 | 2 | 3 | 4 | 5 | 6 | 7 | 8 | 9 | 10 | 11 | 12 | 13 | 14 | 15 | 16 | 17 |
| | | | <i>Jumlah Dokumen Pokok-Pokok Pikiran DPRD yang Disusun</i> | 3 Dokumen | | | 3 Dokumen | 22.430.000,00 | - Kab. Madiun, Semua Kecamatan, Semua Kel/Desa | DANA TRANSFER UMUM-DANA ALOKASI UMUM | - | P.D.7 Penguatan Tata Kelola Pemerintah an dalam M eningkatka n Kualitas Pelayanan Publik dan stabilitas Keamanan, Ketertiban Pada Seluruh Elemen Masyarakat | - | 3 Dokumen | 24.329.000,00 | SEKRETARIAT DEWAN PERWAKILAN RAKYAT DAERAH |
| | 4.02.02.2.05.03 | Pelaksanaan Reses | | | | | | | | | | | | | | |
| | | | <i>Jumah Dokumen Hasil Pelaksanaan Reses</i> | 3 Dokumen | | | 3 Dokumen | 928.079.000,00 | - Kab. Madiun, Semua Kecamatan, Semua Kel/Desa | DANA TRANSFER UMUM-DANA ALOKASI UMUM | - | P.D.7 Penguatan Tata Kelola Pemerintah an dalam M eningkatka n Kualitas Pelayanan Publik dan stabilitas Keamanan, Ketertiban Pada Seluruh Elemen Masyarakat | - | 3 Dokumen | 1.098.590.600,00 | SEKRETARIAT DEWAN PERWAKILAN RAKYAT DAERAH |
| | 4.02.02.2.06 | Pelaksanaan dan Pengawasan Kode Etik DPRD | <i>Persentase Pelaksanaan dan Pengawasan Kode Etik DPRD</i> | | | | 100 Persen | 26.530.000,00 | | | - | P.D.7 Penguatan Tata Kelola Pemerintah an dalam M eningkatka n Kualitas Pelayanan Publik dan stabilitas Keamanan, Ketertiban Pada Seluruh Elemen Masyarakat | - | 100 Persen | 27.120.000,00 | SEKRETARIAT DEWAN PERWAKILAN RAKYAT DAERAH |
| | 4.02.02.2.06.01 | Penyusunan Kode Etik DPRD | | | | | | | | | | | | | | |

| NO | KODE | URUSAN / BIDANG URUSAN / PROGRAM / KEGIATAN / SUB KEGIATAN | INDIKATOR PROGRAM / KEGIATAN / SUB KEGIATAN | TARGET AKHIR PERIODE RENSTRA OPD | REALISASI CAPAIAN RENJA OPD TAHUN 2022 | PRAKIRAAN CAPAIAN TARGET RENJA OPD TAHUN 2023 | CAPAIAN KINERJA DAN KERANGKA PENDANAAN | | | | | KELOMPOK SASARAN | PRAKIRAAN MAJU RENCANA TAHUN 2025 | | PERANGKAT DAERAH PENANGGUNG JAWAB | |
|----|-----------------|---|--|--|---|---|--|---------------------|--|--------------------------------------|-----------|--|--------------------------------------|---------------------|--------------------------------------|--|
| | | | | | | | TARGET 2024 | PAGU INDIKATIF (Rp) | LOKASI | SUMBER DANA | PRIORITAS | | TARGET | PAGU INDIKATIF (Rp) | | |
| | | | | | | | | | | | NASIONAL | | | | | DAERAH |
| 1 | 2 | 3 | 4 | 5 | 6 | 7 | 8 | 9 | 10 | 11 | 12 | 13 | 14 | 15 | 16 | 17 |
| | | | <i>Jumlah Kode Etik dan Tata Beracara DPRD</i> | 0 Dokumen | | | 1 Dokumen | 26.530.000,00 | - Kab. Madiun, Semua Kecamatan, Semua Kel/Desa | DANA TRANSFER UMUM-DANA ALOKASI UMUM | - | P.D.7 Penguatan Tata Kelola Pemerintahan dalam Meningkatkan Kualitas Pelayanan Publik dan stabilitas Keamanan, Ketertiban Pada Seluruh Elemen Masyarakat | - | 1 Dokumen | 27.120.000,00 | SEKRETARIAT DEWAN PERWAKILAN RAKYAT DAERAH |
| | 4.02.02.2.08 | Fasilitasi Tugas DPRD | <i>Persentase Fasilitasi Tugas DPRD</i> | | | | 100 Persen | 10.639.637.797,00 | | | - | P.D.7 Penguatan Tata Kelola Pemerintahan dalam Meningkatkan Kualitas Pelayanan Publik dan stabilitas Keamanan, Ketertiban Pada Seluruh Elemen Masyarakat | - | 100 Persen | 10.731.804.036,00 | SEKRETARIAT DEWAN PERWAKILAN RAKYAT DAERAH |
| | 4.02.02.2.08.01 | Koordinasi dan Konsultasi Pelaksanaan Tugas DPRD | | | | | | | | | | | | | | |
| | | | <i>Jumlah Dokumen Hasil Koordinasi dan Konsultasi Pelaksanaan Tugas DPRD</i> | 70 Dokumen | | | 70 Dokumen | 9.439.436.000,00 | - Kab. Madiun, Semua Kecamatan, Semua Kel/Desa | DANA TRANSFER UMUM-DANA ALOKASI UMUM | - | P.D.7 Penguatan Tata Kelola Pemerintahan dalam Meningkatkan Kualitas Pelayanan Publik dan stabilitas Keamanan, Ketertiban Pada Seluruh Elemen Masyarakat | - | 70 Dokumen | 9.522.556.736,00 | SEKRETARIAT DEWAN PERWAKILAN RAKYAT DAERAH |
| | 4.02.02.2.08.02 | Penyusunan Laporan Kinerja DPRD | | | | | | | | | | | | | | |

| NO | KODE | URUSAN / BIDANG URUSAN / PROGRAM / KEGIATAN / SUB KEGIATAN | INDIKATOR PROGRAM / KEGIATAN / SUB KEGIATAN | TARGET AKHIR PERIODE RENSTRA OPD | REALISASI CAPAIAN RENJA OPD TAHUN 2022 | PRAKIRAAN CAPAIAN TARGET RENJA OPD TAHUN 2023 | CAPAIAN KINERJA DAN KERANGKA PENDANAAN | | | | | KELOMPOK SASARAN | PRAKIRAAN MAJU RENCANA TAHUN 2025 | | PERANGKAT DAERAH PENANGGUNG JAWAB | |
|----|-----------------|---|--|--|---|---|--|--------------------------|--|--------------------------------------|-----------|--|--------------------------------------|---------------------|--------------------------------------|--|
| | | | | | | | TARGET 2024 | PAGU INDIKATIF (Rp) | LOKASI | SUMBER DANA | PRIORITAS | | TARGET | PAGU INDIKATIF (Rp) | | |
| | | | | | | | | | | | NASIONAL | | | | | DAERAH |
| 1 | 2 | 3 | 4 | 5 | 6 | 7 | 8 | 9 | 10 | 11 | 12 | 13 | 14 | 15 | 16 | 17 |
| | | | <i>Jumlah Laporan Fraksi, Alat Kelengkapan dan Kinerja DPRD yang Disusun</i> | 1 Laporan | | | 1 Laporan | 267.369.000,00 | - Kab. Madiun, Semua Kecamatan, Semua Kel/Desa | DANA TRANSFER UMUM-DANA ALOKASI UMUM | - | P.D.7 Penguatan Tata Kelola Pemerintahan dalam Meningkatkan Kualitas Pelayanan Publik dan stabilitas Keamanan, Ketertiban Pada Seluruh Elemen Masyarakat | - | 1 Laporan | 272.588.500,00 | SEKRETARIAT DEWAN PERWAKILAN RAKYAT DAERAH |
| | 4.02.02.2.08.03 | Fasilitasi Pelaksanaan Tugas Badan Musyawarah | | | | | | | | | | | | | | |
| | | | <i>Jumlah Dokumen Hasil Fasilitasi Pelaksanaan Tugas Badan Musyawarah</i> | 12 Dokumen | | | 12 Dokumen | 37.548.000,00 | - Kab. Madiun, Semua Kecamatan, Semua Kel/Desa | DANA TRANSFER UMUM-DANA ALOKASI UMUM | - | P.D.7 Penguatan Tata Kelola Pemerintahan dalam Meningkatkan Kualitas Pelayanan Publik dan stabilitas Keamanan, Ketertiban Pada Seluruh Elemen Masyarakat | - | 12 Dokumen | 38.152.800,00 | SEKRETARIAT DEWAN PERWAKILAN RAKYAT DAERAH |
| | 4.02.02.2.08.04 | Fasilitasi Tugas Pimpinan DPRD | | | | | | | | | | | | | | |
| | | | <i>Jumlah Dokumen Hasil Fasilitasi Tugas Pimpinan DPRD</i> | 36 Dokumen | | | 36 Dokumen | 895.284.797,00 | - Kab. Madiun, Semua Kecamatan, Semua Kel/Desa | DANA TRANSFER UMUM-DANA ALOKASI UMUM | - | P.D.7 Penguatan Tata Kelola Pemerintahan dalam Meningkatkan Kualitas Pelayanan Publik dan stabilitas Keamanan, Ketertiban Pada Seluruh Elemen Masyarakat | - | 36 Dokumen | 898.506.000,00 | SEKRETARIAT DEWAN PERWAKILAN RAKYAT DAERAH |
| | | | J U M L A H | | | | | 61.535.814.327,00 | | | | | | | 61.863.173.799,00 | |

**RENCANA KERJA ORGANISASI PERANGKAT DAERAH (RENJA OPD)
KECAMATAN BALEREJO KAB. MADIUN
TAHUN 2024**

| NO | KODE | URUSAN / BIDANG URUSAN / PROGRAM / KEGIATAN / SUB KEGIATAN | INDIKATOR PROGRAM / KEGIATAN / SUB KEGIATAN | TARGET AKHIR PERIODE RENSTRA OPD | REALISASI CAPAIAN RENJA OPD TAHUN 2022 | PRAKIRAAN CAPAIAN TARGET RENJA OPD TAHUN 2023 | CAPAIAN KINERJA DAN KERANGKA PENDANAAN | | | | | KELOMPOK SASARAN | PRAKIRAAN MAJU RENCANA TAHUN 2025 | | PERANGKAT DAERAH PENANGGUNG JAWAB | | |
|----|-----------------|---|--|--|---|---|--|-------------------------|---|---|-----------|---------------------|--------------------------------------|--------------------------------------|--------------------------------------|-------------------------|--|
| | | | | | | | TARGET 2024 | PAGU INDIKATIF (Rp) | LOKASI | SUMBER DANA | PRIORITAS | | TARGET | PAGU INDIKATIF (Rp) | | | |
| | | | | | | | | | | | NASIONAL | | | | | DAERAH | |
| 1 | 2 | 3 | 4 | 5 | 6 | 7 | 8 | 9 | 10 | 11 | 12 | 13 | 14 | 15 | 16 | 17 | |
| | | KECAMATAN BALEREJO | | | | | | 2.690.630.418,00 | | | | | | | | 2.949.243.459,80 | |
| | 7 | UNSUR KEWILAYAHAN | | | | | | 2.681.380.418,00 | | | | | | | | 2.949.243.459,80 | |
| | 7.01 | KECAMATAN | | | | | | 2.542.880.418,00 | | | | | | | | 2.796.893.459,80 | |
| 1. | 7.01.01 | PROGRAM PENUNJANG URUSAN PEMERINTAHAN DAERAH KABUPATEN/KOTA | Nilai SAKIP Perangkat Daerah Kepuasan ASN terhadap pelayanan kesekretariatan Perangkat Daerah Nilai Pengawasan Kearsipan Internal | 39 Nilai | | | 80,01 nilai 90 persen 37 Nilai | 2.542.880.418,00 | | | | | | 80,01 nilai 90 persen 37 Nilai | 2.796.893.459,80 | | |
| | 7.01.01.2.01 | Perencanaan, Panggaran, dan Evaluasi Kinerja Perangkat Daerah | jumlah dokumen perencanaan, anggaran, dan evaluasi kinerja perangkat daerah yang disusun | 19 Dokumen | | | 19 Dokumen | 15.000.000,00 | | | - | - | - | 19 Dokumen | 16.500.000,00 | KECAMATAN BALEREJO | |
| | 7.01.01.2.01.06 | Koordinasi dan Penyusunan Laporan Capaian Kinerja dan Ikhtisar Realisasi Kinerja SKPD | | | | | | | | | | | | | | | |
| | | | Jumlah Laporan Capaian Kinerja dan Ikhtisar Realisasi Kinerja SKPD dan Laporan Hasil Koordinasi Penyusunan Laporan Capaian Kinerja dan Ikhtisar Realisasi Kinerja SKPD | | | | 19 Laporan | 15.000.000,00 | - Kab. Madiun, Balerejo, Semua Kel/Desa | DANA TRANSFER UMUM-DANA ALOKASI UMUM | - | - | - | 19 Laporan | 16.500.000,00 | KECAMATAN BALEREJO | |
| | 7.01.01.2.02 | Administrasi Keuangan Perangkat Daerah | jumlah dokumen administrasi keuangan perangkat daerah yang tercukupi | 14 Dokumen | | | 14 Dokumen | 2.181.970.457,00 | | | - | - | - | 14 Dokumen | 2.400.167.502,70 | KECAMATAN BALEREJO | |
| | 7.01.01.2.02.01 | Penyediaan Gaji dan Tunjangan ASN | | | | | | | | | | | | | | | |
| | | | Jumlah Orang yang Menerima Gaji dan Tunjangan ASN | 35 Orang/bulan | | | 240 Orang/bulan | 2.181.970.457,00 | - Kab. Madiun, Balerejo, Semua Kel/Desa | DANA TRANSFER UMUM-DANA ALOKASI UMUM | - | - | - | 240 Orang/bulan | 2.400.167.502,70 | KECAMATAN BALEREJO | |
| | 7.01.01.2.03 | Administrasi Barang Milik Daerah pada Perangkat Daerah | jumlah dokumen administrasi barang milik daerah pada perangkat daerah yang disusun | 2 Dokumen | | | 2 Dokumen | 1.000.000,00 | | | - | - | - | 2 Dokumen | 1.100.000,00 | KECAMATAN BALEREJO | |
| | 7.01.01.2.03.05 | Rekonsiliasi dan Penyusunan Laporan Barang Milik Daerah pada SKPD | | | | | | | | | | | | | | | |
| | | | Jumlah Laporan Rekonsiliasi dan Penyusunan Laporan Barang Milik Daerah pada SKPD | 1 Laporan | | | 1 Laporan | 1.000.000,00 | - Kab. Madiun, Balerejo, Semua Kel/Desa | DANA TRANSFER UMUM-DANA ALOKASI UMUM | - | - | - | 1 Laporan | 1.100.000,00 | KECAMATAN BALEREJO | |
| | 7.01.01.2.05 | Administrasi Kepegawaian Perangkat Daerah | jumlah dokumen administrasi kepegawaian perangkat daerah yang disusun | 10 Dokumen | | | 10 Dokumen | 1.000.000,00 | | | - | - | - | 10 Dokumen | 1.100.000,00 | KECAMATAN BALEREJO | |
| | 7.01.01.2.05.04 | Koordinasi dan Pelaksanaan Sistem Informasi Kepegawaian | | | | | | | | | | | | | | | |
| | | | Jumlah Dokumen Hasil Koordinasi dan Pelaksanaan Sistem Informasi Kepegawaian | 2 Dokumen | | | 10 Dokumen | 1.000.000,00 | - Kab. Madiun, Balerejo, Semua Kel/Desa | DANA TRANSFER UMUM-DANA ALOKASI UMUM | - | - | - | 10 Dokumen | 1.100.000,00 | KECAMATAN BALEREJO | |

| NO | KODE | URUSAN / BIDANG URUSAN / PROGRAM / KEGIATAN / SUB KEGIATAN | INDIKATOR PROGRAM / KEGIATAN / SUB KEGIATAN | TARGET AKHIR PERIODE RENSTRA OPD | REALISASI CAPAIAN RENJA OPD TAHUN 2022 | PRAKIRAAN CAPAIAN TARGET RENJA OPD TAHUN 2023 | CAPAIAN KINERJA DAN KERANGKA PENDANAAN | | | | | | KELOMPOK SASARAN | PRAKIRAAN MAJU RENCANA TAHUN 2025 | | PERANGKAT DAERAH PENANGGUNG JAWAB |
|----|-----------------|--|---|----------------------------------|--|---|--|---------------------|--|--------------------------------------|-----------|--------|------------------|-----------------------------------|---------------------|-----------------------------------|
| | | | | | | | TARGET 2024 | PAGU INDIKATIF (Rp) | LOKASI | SUMBER DANA | PRIORITAS | | | TARGET | PAGU INDIKATIF (Rp) | |
| | | | | | | | | | | | NASIONAL | DAERAH | | | | |
| 1 | 2 | 3 | 4 | 5 | 6 | 7 | 8 | 9 | 10 | 11 | 12 | 13 | 14 | 15 | 16 | 17 |
| | 7.01.01.2.06 | Administrasi Umum Perangkat Daerah | <i>jumlah administrasi umum perangkat daerah yang tercukupi</i> | 12 Bulan | | | 12 Bulan | 161.909.961,00 | | | - | - | - | 12 Bulan | 178.100.957,10 | KECAMATAN BALEREJO |
| | 7.01.01.2.06.01 | Penyediaan Komponen Instalasi Listrik/Penerangan Bangunan Kantor | | | | | | | | | | | | | | |
| | | | <i>Jumlah Paket Komponen Instalasi Listrik/Penerangan Bangunan Kantor yang Disediakan</i> | 1 Paket | | | 12 Paket | 4.409.961,00 | - Kab. Madiun, Balerejo, Semua Kel/Desa | DANA TRANSFER UMUM-DANA ALOKASI UMUM | - | - | - | 12 Paket | 4.850.957,10 | KECAMATAN BALEREJO |
| | 7.01.01.2.06.02 | Penyediaan Peralatan dan Perlengkapan Kantor | | | | | | | | | | | | | | |
| | | | <i>Jumlah Paket Peralatan dan Perlengkapan Kantor yang Disediakan</i> | 6 Paket | | | 12 Paket | 15.000.000,00 | - Kab. Madiun, Balerejo, Semua Kel/Desa | DANA TRANSFER UMUM-DANA ALOKASI UMUM | - | - | - | 12 Paket | 16.500.000,00 | KECAMATAN BALEREJO |
| | 7.01.01.2.06.03 | Penyediaan Peralatan Rumah Tangga | | | | | | | | | | | | | | |
| | | | <i>Jumlah Paket Peralatan Rumah Tangga yang Disediakan</i> | 1 Paket | | | 12 Paket | 7.500.000,00 | - Kab. Madiun, Semua Kecamatan, Semua Kel/Desa | DANA TRANSFER UMUM-DANA ALOKASI UMUM | - | - | - | 12 Paket | 8.250.000,00 | KECAMATAN BALEREJO |
| | 7.01.01.2.06.04 | Penyediaan Bahan Logistik Kantor | | | | | | | | | | | | | | |
| | | | <i>Jumlah Paket Bahan Logistik Kantor yang Disediakan</i> | 5 Paket | | | 12 Paket | 80.000.000,00 | - Kab. Madiun, Balerejo, Semua Kel/Desa | DANA TRANSFER UMUM-DANA ALOKASI UMUM | - | - | - | 12 Paket | 88.000.000,00 | KECAMATAN BALEREJO |
| | 7.01.01.2.06.05 | Penyediaan Barang Cetak dan Penggandaan | | | | | | | | | | | | | | |
| | | | <i>Jumlah Paket Barang Cetak dan Penggandaan yang Disediakan</i> | 1 Paket | | | 12 Paket | 8.000.000,00 | - Kab. Madiun, Balerejo, Semua Kel/Desa | DANA TRANSFER UMUM-DANA ALOKASI UMUM | - | - | - | 12 Paket | 8.800.000,00 | KECAMATAN BALEREJO |
| | 7.01.01.2.06.06 | Penyediaan Bahan Bacaan dan Peraturan Perundang-undangan | | | | | | | | | | | | | | |
| | | | <i>Jumlah Dokumen Bahan Bacaan dan Peraturan Perundang-Undangan yang Disediakan</i> | 12 Dokumen | | | 36 Dokumen | 6.000.000,00 | - Kab. Madiun, Balerejo, Semua Kel/Desa | DANA TRANSFER UMUM-DANA ALOKASI UMUM | - | - | - | 36 Dokumen | 6.600.000,00 | KECAMATAN BALEREJO |
| | 7.01.01.2.06.09 | Penyelenggaraan Rapat Koordinasi dan Konsultasi SKPD | | | | | | | | | | | | | | |
| | | | <i>Jumlah Laporan Penyelenggaraan Rapat Koordinasi dan Konsultasi SKPD</i> | 100 Laporan | | | 112 Laporan | 40.000.000,00 | - Kab. Madiun, Balerejo, Semua Kel/Desa | DANA TRANSFER UMUM-DANA ALOKASI UMUM | - | - | - | 112 Laporan | 44.000.000,00 | KECAMATAN BALEREJO |
| | 7.01.01.2.06.10 | Penatausahaan Arsip Dinamis pada SKPD | | | | | | | | | | | | | | |
| | | | <i>Jumlah Dokumen Penatausahaan Arsip Dinamis pada SKPD</i> | 10 Dokumen | | | 1000 Dokumen | 1.000.000,00 | - Kab. Madiun, Balerejo, Semua Kel/Desa | DANA TRANSFER UMUM-DANA ALOKASI UMUM | - | - | - | 1000 Dokumen | 1.100.000,00 | KECAMATAN BALEREJO |
| | 7.01.01.2.07 | Pengadaan Barang Milik Daerah Penunjang Urusan Pemerintah Daerah | <i>jumlah dokumen pengadaan barang milik daerah yang dilaksanakan</i> | 1 Dokumen | | | 1 Dokumen | 1.500.000,00 | | | - | - | - | 1 Dokumen | 1.375.000,00 | KECAMATAN BALEREJO |

| NO | KODE | URUSAN / BIDANG URUSAN / PROGRAM / KEGIATAN / SUB KEGIATAN | INDIKATOR PROGRAM / KEGIATAN / SUB KEGIATAN | TARGET AKHIR PERIODE RENSTRA OPD | REALISASI CAPAIAN RENJA OPD TAHUN 2022 | PRAKIRAAN CAPAIAN TARGET RENJA OPD TAHUN 2023 | CAPAIAN KINERJA DAN KERANGKA PENDANAAN | | | | | | KELOMPOK SASARAN | PRAKIRAAN MAJU RENCANA TAHUN 2025 | | PERANGKAT DAERAH PENANGGUNG JAWAB |
|----|-----------------|--|--|----------------------------------|--|---|--|---------------------|---|--------------------------------------|-----------|--------|------------------|-----------------------------------|---------------------|-----------------------------------|
| | | | | | | | TARGET 2024 | PAGU INDIKATIF (Rp) | LOKASI | SUMBER DANA | PRIORITAS | | | TARGET | PAGU INDIKATIF (Rp) | |
| | | | | | | | | | | | NASIONAL | DAERAH | | | | |
| 1 | 2 | 3 | 4 | 5 | 6 | 7 | 8 | 9 | 10 | 11 | 12 | 13 | 14 | 15 | 16 | 17 |
| | 7.01.01.2.07.05 | Pengadaan Mebel | | | | | | | | | | | | | | |
| | | | Jumlah Paket Mebel yang Disediakan | 1 Unit | | | 1 Unit | 250.000,00 | - Kab. Madiun, Balerejo, Semua Kel/Desa | DANA TRANSFER UMUM-DANA ALOKASI UMUM | - | - | - | 1 Unit | 275.000,00 | KECAMATAN BALEREJO |
| | 7.01.01.2.07.06 | Pengadaan Peralatan dan Mesin Lainnya | | | | | | | | | | | | | | |
| | | | Jumlah Unit Peralatan dan Mesin Lainnya yang Disediakan | | | | 1 Unit | 250.000,00 | - Kab. Madiun, Balerejo, Semua Kel/Desa | DANA TRANSFER UMUM-DANA ALOKASI UMUM | - | - | - | 1 Unit | 275.000,00 | KECAMATAN BALEREJO |
| | 7.01.01.2.07.09 | Pengadaan Gedung Kantor atau Bangunan Lainnya | | | | | | | | | | | | | | |
| | | | Jumlah Unit Gedung Kantor atau Bangunan Lainnya yang Disediakan | | | | 1 Unit | 250.000,00 | - Kab. Madiun, Balerejo, Semua Kel/Desa | DANA TRANSFER UMUM-DANA ALOKASI UMUM | - | - | - | 1 Unit | 0,00 | KECAMATAN BALEREJO |
| | | | Jumlah Unit Gedung Kantor atau Bangunan Lainnya yang Disediakan | | | | 1 Unit | 250.000,00 | - Kab. Madiun, Balerejo, Semua Kel/Desa | DANA TRANSFER UMUM-DANA ALOKASI UMUM | - | - | - | 1 Unit | 275.000,00 | KECAMATAN BALEREJO |
| | | | Jumlah Unit Gedung Kantor atau Bangunan Lainnya yang Disediakan | | | | 1 Unit | 250.000,00 | - Kab. Madiun, Balerejo, Semua Kel/Desa | DANA TRANSFER UMUM-DANA ALOKASI UMUM | - | - | - | 1 Unit | 0,00 | KECAMATAN BALEREJO |
| | 7.01.01.2.07.10 | Pengadaan Sarana dan Prasarana Gedung Kantor atau Bangunan Lainnya | | | | | | | | | | | | | | |
| | | | Jumlah Unit Sarana dan Prasarana Gedung Kantor atau Bangunan Lainnya yang Disediakan | | | | 1 Unit | 250.000,00 | - Kab. Madiun, Balerejo, Semua Kel/Desa | DANA TRANSFER UMUM-DANA ALOKASI UMUM | - | - | - | 1 Unit | 275.000,00 | KECAMATAN BALEREJO |
| | 7.01.01.2.07.11 | Pengadaan Sarana dan Prasarana Pendukung Gedung Kantor atau Bangunan Lainnya | | | | | | | | | | | | | | |
| | | | Jumlah Unit Sarana dan Prasarana Pendukung Gedung Kantor atau Bangunan Lainnya yang Disediakan | | | | 1 Unit | 250.000,00 | - Kab. Madiun, Balerejo, Semua Kel/Desa | DANA TRANSFER UMUM-DANA ALOKASI UMUM | - | - | - | 1 Unit | 275.000,00 | KECAMATAN BALEREJO |
| | 7.01.01.2.08 | Penyediaan Jasa Penunjang Urusan Pemerintahan Daerah | jumlah penyediaan jasa penunjang yang terpenuhi | 12 Bulan | | | 12 Bulan | 150.500.000,00 | | | - | - | - | 12 Bulan | 165.550.000,00 | KECAMATAN BALEREJO |
| | 7.01.01.2.08.02 | Penyediaan Jasa Komunikasi, Sumber Daya Air dan Listrik | | | | | | | | | | | | | | |
| | | | Jumlah Laporan Penyediaan Jasa Komunikasi, Sumber Daya Air dan Listrik yang Disediakan | 12 Laporan | | | 12 Laporan | 60.000.000,00 | - Kab. Madiun, Balerejo, Semua Kel/Desa | DANA TRANSFER UMUM-DANA ALOKASI UMUM | - | - | - | 12 Laporan | 66.000.000,00 | KECAMATAN BALEREJO |
| | 7.01.01.2.08.03 | Penyediaan Jasa Peralatan dan Perlengkapan Kantor | | | | | | | | | | | | | | |
| | | | Jumlah Laporan Penyediaan Jasa Peralatan dan Perlengkapan Kantor yang Disediakan | | | | 3 Laporan | 500.000,00 | - Kab. Madiun, Balerejo, Semua Kel/Desa | DANA TRANSFER UMUM-DANA ALOKASI UMUM | - | - | - | 3 Laporan | 550.000,00 | KECAMATAN BALEREJO |
| | 7.01.01.2.08.04 | Penyediaan Jasa Pelayanan Umum Kantor | | | | | | | | | | | | | | |

| NO | KODE | URUSAN / BIDANG URUSAN / PROGRAM / KEGIATAN / SUB KEGIATAN | INDIKATOR PROGRAM / KEGIATAN / SUB KEGIATAN | TARGET AKHIR PERIODE RENSTRA OPD | REALISASI CAPAIAN RENJA OPD TAHUN 2022 | PRAKIRAAN CAPAIAN TARGET RENJA OPD TAHUN 2023 | CAPAIAN KINERJA DAN KERANGKA PENDANAAN | | | | | | KELOMPOK SASARAN | PRAKIRAAN MAJU RENCANA TAHUN 2025 | | PERANGKAT DAERAH PENANGGUNG JAWAB |
|----|-----------------|---|--|----------------------------------|--|---|--|-----------------------|--|--------------------------------------|-----------|--------|------------------|-----------------------------------|-----------------------|-----------------------------------|
| | | | | | | | TARGET 2024 | PAGU INDIKATIF (Rp) | LOKASI | SUMBER DANA | PRIORITAS | | | TARGET | PAGU INDIKATIF (Rp) | |
| | | | | | | | | | | | NASIONAL | DAERAH | | | | |
| 1 | 2 | 3 | 4 | 5 | 6 | 7 | 8 | 9 | 10 | 11 | 12 | 13 | 14 | 15 | 16 | 17 |
| | | | <i>Jumlah Laporan Penyediaan Jasa Pelayanan Umum Kantor yang Disediakan</i> | 12 Laporan | | | 72 Laporan | 90.000.000,00 | - Kab. Madiun, Balerejo, Semua Kel/Desa | DANA TRANSFER UMUM-DANA ALOKASI UMUM | - | - | - | 72 Laporan | 99.000.000,00 | KECAMATAN BALEREJO |
| | 7.01.01.2.09 | Pemeliharaan Barang Milik Daerah Penunjang Urusan Pemerintahan Daerah | <i>jumlah pemeliharaan barang milik daerah yang dilaksanakan</i> | 12 Bulan | | | 12 Bulan | 30.000.000,00 | | | - | - | - | 12 Bulan | 33.000.000,00 | KECAMATAN BALEREJO |
| | 7.01.01.2.09.01 | Penyediaan Jasa Pemeliharaan, Biaya Pemeliharaan, dan Pajak Kendaraan Perorangan Dinas atau Kendaraan Dinas Jabatan | | | | | | | | | | | | | | |
| | | | <i>Jumlah Kendaraan Perorangan Dinas atau Kendaraan Dinas Jabatan yang Dipelihara dan Dibayarkan Pajaknya</i> | 18 Unit | | | 2 Unit | 25.000.000,00 | - Kab. Madiun, Semua Kecamatan, Semua Kel/Desa | DANA TRANSFER UMUM-DANA ALOKASI UMUM | - | - | - | 2 Unit | 22.000.000,00 | KECAMATAN BALEREJO |
| | 7.01.01.2.09.06 | Pemeliharaan Peralatan dan Mesin Lainnya | | | | | | | | | | | | | | |
| | | | <i>Jumlah Peralatan dan Mesin Lainnya yang Dipelihara</i> | 10 Unit | | | 59 Unit | 5.000.000,00 | - Kab. Madiun, Semua Kecamatan, Semua Kel/Desa | DANA TRANSFER UMUM-DANA ALOKASI UMUM | - | - | - | 59 Unit | 2.750.000,00 | KECAMATAN BALEREJO |
| | 7.01.01.2.09.09 | Pemeliharaan/Rehabilitasi Gedung Kantor dan Bangunan Lainnya | | | | | | | | | | | | | | |
| | | | <i>Jumlah Gedung Kantor dan Bangunan Lainnya yang Dipelihara/Direhabilitasi</i> | 1 Unit | | | 0 Unit | 0,00 | - Kab. Madiun, Balerejo, Semua Kel/Desa | DANA TRANSFER UMUM-DANA ALOKASI UMUM | - | - | - | 0 Unit | 2.750.000,00 | KECAMATAN BALEREJO |
| | 7.01.01.2.09.10 | Pemeliharaan/Rehabilitasi Sarana dan Prasarana Gedung Kantor atau Bangunan Lainnya | | | | | | | | | | | | | | |
| | | | <i>Jumlah Sarana dan Prasarana Gedung Kantor atau Bangunan Lainnya yang Dipelihara/Direhabilitasi</i> | 1 Unit | | | 1 Unit | 0,00 | - Kab. Madiun, Balerejo, Semua Kel/Desa | DANA TRANSFER UMUM-DANA ALOKASI UMUM | - | - | - | 1 Unit | 2.750.000,00 | KECAMATAN BALEREJO |
| | 7.01.01.2.09.11 | Pemeliharaan/Rehabilitasi Sarana dan Prasarana Pendukung Gedung Kantor atau Bangunan Lainnya | | | | | | | | | | | | | | |
| | | | <i>Jumlah Sarana dan Prasarana Pendukung Gedung Kantor atau Bangunan Lainnya yang Dipelihara/Direhabilitasi</i> | 1 Unit | | | 1 Unit | 0,00 | - Kab. Madiun, Balerejo, Semua Kel/Desa | DANA TRANSFER UMUM-DANA ALOKASI UMUM | - | - | - | 1 Unit | 2.750.000,00 | KECAMATAN BALEREJO |
| | 7.01 | KECAMATAN | | | | | | 138.500.000,00 | | | | | | | 152.350.000,00 | |
| 1. | 7.01.02 | PROGRAM PENYELENGGARAAN PEMERINTAHAN DAN PELAYANAN PUBLIK | Presentase Layanan penyelenggaraan pemerintahan dan pelayanan publik | 100 % | | | 100 % | 7.500.000,00 | | | | | | 100 % | 8.250.000,00 | |
| | 7.01.02.2.02 | Penyelenggaraan Urusan Pemerintahan yang Tidak Dilaksanakan oleh Unit Kerja Perangkat Daerah yang Ada di Kecamatan | <i>jumlah penyelenggaraan urusan pemerintahan yang tidak dilaksanakan oleh unit kerja perangkat daerah yang ada di kecamatan yang terlaksana</i> | 6 Kegiatan | | | 6 Kegiatan | 5.000.000,00 | | | - | - | - | 6 Kegiatan | 5.500.000,00 | KECAMATAN BALEREJO |
| | 7.01.02.2.02.03 | Peningkatan Efektifitas Pelaksanaan Pelayanan kepada Masyarakat di Wilayah Kecamatan | | | | | | | | | | | | | | |

| NO | KODE | URUSAN / BIDANG URUSAN / PROGRAM / KEGIATAN / SUB KEGIATAN | INDIKATOR PROGRAM / KEGIATAN / SUB KEGIATAN | TARGET AKHIR PERIODE RENSTRA OPD | REALISASI CAPAIAN RENJA OPD TAHUN 2022 | PRAKIRAAN CAPAIAN TARGET RENJA OPD TAHUN 2023 | CAPAIAN KINERJA DAN KERANGKA PENDANAAN | | | | | KELOMPOK SASARAN | PRAKIRAAN MAJU RENCANA TAHUN 2025 | | PERANGKAT DAERAH PENANGGUNG JAWAB | |
|----|-----------------|---|---|----------------------------------|--|---|--|----------------------|---|--------------------------------------|-----------|------------------|-----------------------------------|---------------------------|-----------------------------------|--------------------|
| | | | | | | | TARGET 2024 | PAGU INDIKATIF (Rp) | LOKASI | SUMBER DANA | PRIORITAS | | TARGET | PAGU INDIKATIF (Rp) | | |
| | | | | | | | | | | | NASIONAL | | | | | DAERAH |
| 1 | 2 | 3 | 4 | 5 | 6 | 7 | 8 | 9 | 10 | 11 | 12 | 13 | 14 | 15 | 16 | 17 |
| | | | <i>Jumlah Laporan Peningkatan Efektifitas Pelaksanaan Pelayanan kepada Masyarakat di Wilayah Kecamatan</i> | 1 Laporan | | | 1 Laporan | 5.000.000,00 | - Kab. Madiun, Balerejo, Semua Kel/Desa | DANA TRANSFER UMUM-DANA ALOKASI UMUM | - | - | - | 1 Laporan | 5.500.000,00 | KECAMATAN BALEREJO |
| | 7.01.02.2.03 | Koordinasi Pemeliharaan Prasarana dan Sarana Pelayanan Umum | <i>jumlah koordinasi pemeliharaan sarana dan prasarana pelayanan umum yang terlaksana</i> | 1 Kegiatan | | | 1 Kegiatan | 2.500.000,00 | | | - | - | - | 1 Kegiatan | 2.750.000,00 | KECAMATAN BALEREJO |
| | 7.01.02.2.03.01 | Koordinasi/Sinergi dengan Perangkat Daerah dan/atau Instansi Vertikal yang Terkait dalam Pemeliharaan Sarana dan Prasarana Pelayanan Umum | | | | | | | | | | | | | | |
| | | | <i>Jumlah Dokumen Koordinasi/Sinergi dengan Perangkat Daerah dan/atau Instansi Vertikal yang Terkait dalam Pemeliharaan Sarana dan Prasarana Pelayanan Umum</i> | 1 Dokumen | | | 1 Dokumen | 2.500.000,00 | - Kab. Madiun, Balerejo, Semua Kel/Desa | DANA TRANSFER UMUM-DANA ALOKASI UMUM | - | - | - | 1 Dokumen | 2.750.000,00 | KECAMATAN BALEREJO |
| 2. | 7.01.03 | PROGRAM PEMBERDAYAAN MASYARAKAT DESA DAN KELURAHAN | Presentase Layanan Pemberdayaan Masyarakat Desa dan Kelurahan | 100 % | | | 100 % | 50.000.000,00 | | | | | | 100 % | 55.000.000,00 | |
| | 7.01.03.2.01 | Koordinasi Kegiatan Pemberdayaan Desa | <i>Jumlah koordinasi kegiatan pemberdayaan desa yang terlaksana</i> | 12 kali | | | 12 kali | 50.000.000,00 | | | - | - | - | 12 kali | 55.000.000,00 | KECAMATAN BALEREJO |
| | 7.01.03.2.01.01 | Peningkatan Partisipasi Masyarakat dalam Forum Musyawarah Perencanaan Pembangunan di Desa | | | | | | | | | | | | | | |
| | | | <i>Jumlah Lembaga Kemasyarakatan yang Berpartisipasi dalam Forum Musyawarah Perencanaan Pembangunan di Desa</i> | 10 Lembaga Kemasyarakatan | | | 18 Lembaga Kemasyarakatan | 20.000.000,00 | - Kab. Madiun, Balerejo, Semua Kel/Desa | DANA TRANSFER UMUM-DANA ALOKASI UMUM | - | - | - | 18 Lembaga Kemasyarakatan | 22.000.000,00 | KECAMATAN BALEREJO |
| | 7.01.03.2.01.02 | Sinkronisasi Program Kerja dan Kegiatan Pemberdayaan Masyarakat yang Dilakukan oleh Pemerintah dan Swasta di Wilayah Kerja Kecamatan | | | | | | | | | | | | | | |
| | | | <i>Jumlah Dokumen Sinkronisasi Program Kerja dan Kegiatan Pemberdayaan Masyarakat yang Dilakukan oleh Pemerintah dan Swasta di Wilayah Kerja Kecamatan</i> | 3 Dokumen | | | 1 Dokumen | 5.000.000,00 | - Kab. Madiun, Balerejo, Semua Kel/Desa | DANA TRANSFER UMUM-DANA ALOKASI UMUM | - | - | - | 1 Dokumen | 5.500.000,00 | KECAMATAN BALEREJO |
| | 7.01.03.2.01.03 | Peningkatan Efektifitas Kegiatan Pemberdayaan Masyarakat di Wilayah Kecamatan | | | | | | | | | | | | | | |
| | | | <i>Jumlah Laporan Peningkatan Efektivitas Kegiatan Pemberdayaan Masyarakat di Wilayah Kecamatan</i> | 2 Laporan | | | 4 Laporan | 25.000.000,00 | - Kab. Madiun, Balerejo, Semua Kel/Desa | DANA TRANSFER UMUM-DANA ALOKASI UMUM | - | - | - | 4 Laporan | 27.500.000,00 | KECAMATAN BALEREJO |
| 3. | 7.01.04 | PROGRAM KOORDINASI KETENTERAMAN DAN KETERTIBAN UMUM | Presentase Layanan koordinasi ketenteraman dan ketertiban umum | 100 % | | | 100 % | 15.000.000,00 | | | | | | 100 % | 16.500.000,00 | |
| | 7.01.04.2.01 | Koordinasi Upaya Penyelenggaraan Ketenteraman dan Ketertiban Umum | <i>Jumlah koordinasi upaya penyelenggaraan ketenteraman dan ketertiban umum yang terlaksana</i> | 12 Kali | | | 12 Kali | 15.000.000,00 | | | - | - | - | 12 Kali | 16.500.000,00 | KECAMATAN BALEREJO |
| | 7.01.04.2.01.01 | Sinergitas dengan Kepolisian Negara Republik Indonesia, Tentara Nasional Indonesia dan Instansi Vertikal di Wilayah Kecamatan | | | | | | | | | | | | | | |

| NO | KODE | URUSAN / BIDANG URUSAN / PROGRAM / KEGIATAN / SUB KEGIATAN | INDIKATOR PROGRAM / KEGIATAN / SUB KEGIATAN | TARGET AKHIR PERIODE RENSTRA OPD | REALISASI CAPAIAN RENJA OPD TAHUN 2022 | PRAKIRAAN CAPAIAN TARGET RENJA OPD TAHUN 2023 | CAPAIAN KINERJA DAN KERANGKA PENDANAAN | | | | | KELOMPOK SASARAN | PRAKIRAAN MAJU RENCANA TAHUN 2025 | | PERANGKAT DAERAH PENANGGUNG JAWAB | |
|----|-----------------|---|--|----------------------------------|--|---|--|----------------------|---|--------------------------------------|-----------|------------------|-----------------------------------|---------------------|-----------------------------------|--------------------|
| | | | | | | | TARGET 2024 | PAGU INDIKATIF (Rp) | LOKASI | SUMBER DANA | PRIORITAS | | TARGET | PAGU INDIKATIF (Rp) | | |
| | | | | | | | | | | | NASIONAL | | | | | DAERAH |
| 1 | 2 | 3 | 4 | 5 | 6 | 7 | 8 | 9 | 10 | 11 | 12 | 13 | 14 | 15 | 16 | 17 |
| | | | <i>Jumlah Laporan Hasil Sinergitas dengan Kepolisian Negara Republik Indonesia, Tentara Nasional Indonesia dan Instansi Vertikal di Wilayah Kecamatan</i> | 1 Laporan | | | 4 Laporan | 7.500.000,00 | - Kab. Madiun, Balerejo, Semua Kel/Desa | DANA TRANSFER UMUM-DANA ALOKASI UMUM | - | - | - | 4 Laporan | 8.250.000,00 | KECAMATAN BALEREJO |
| | 7.01.04.2.01.02 | Harmonisasi Hubungan dengan Tokoh Agama dan Tokoh Masyarakat | | | | | | | | | | | | | | |
| | | | <i>Jumlah Laporan Pelaksanaan Harmonisasi Hubungan dengan Tokoh Agama dan Tokoh Masyarakat</i> | 1 Laporan | | | 3 Laporan | 7.500.000,00 | - Kab. Madiun, Balerejo, Semua Kel/Desa | DANA TRANSFER UMUM-DANA ALOKASI UMUM | - | - | - | 3 Laporan | 8.250.000,00 | KECAMATAN BALEREJO |
| 4. | 7.01.05 | PROGRAM PENYELENGGARAAN URUSAN PEMERINTAHAN UMUM | Presentase Layanan penyelenggaraan urusan pemerintahan umum | 100 % | | | 100 % | 40.000.000,00 | | | | | | 100 % | 44.000.000,00 | |
| | 7.01.05.2.01 | Penyelenggaraan Urusan Pemerintahan Umum Sesuai Penugasan Kepala Daerah | <i>jumlah penyelenggaraan urusan pemerintahan umum sesuai penugasan kepala daerah yang terlaksana</i> | 1 Kegiatan | | | 1 Kegiatan | 40.000.000,00 | | | - | - | - | 1 Kegiatan | 44.000.000,00 | KECAMATAN BALEREJO |
| | 7.01.05.2.01.03 | Pembinaan Persatuan dan Kesatuan Bangsa | | | | | | | | | | | | | | |
| | | | <i>Jumlah Orang yang Mengikuti Pembinaan Persatuan dan Kesatuan Bangsa</i> | 100 Orang | | | 72 Orang | 30.000.000,00 | - Kab. Madiun, Balerejo, Semua Kel/Desa | DANA TRANSFER UMUM-DANA ALOKASI UMUM | - | - | - | 72 Orang | 33.000.000,00 | KECAMATAN BALEREJO |
| | 7.01.05.2.01.04 | Pembinaan Kerukunan Antar Suku dan Intra Suku, Umat Beragama, Ras, dan Golongan Lainnya Guna Mewujudkan Stabilitas Keamanan Lokal, Regional, dan Nasional | | | | | | | | | | | | | | |
| | | | <i>Jumlah Orang yang Mengikuti Pembinaan Kerukunan Antar Suku dan Intra Suku, Umat Beragama, Ras, dan Golongan Lainnya Guna Mewujudkan Stabilitas Keamanan Lokal, Regional, dan Nasional</i> | 70 Orang | | | 54 Orang | 5.000.000,00 | - Kab. Madiun, Balerejo, Semua Kel/Desa | DANA TRANSFER UMUM-DANA ALOKASI UMUM | - | - | - | 54 Orang | 5.500.000,00 | KECAMATAN BALEREJO |
| | 7.01.05.2.01.08 | Pelaksanaan Tugas Forum Koordinasi Pimpinan di Kecamatan | | | | | | | | | | | | | | |
| | | | <i>Jumlah Dokumen Tugas Forum Koordinasi Pimpinan di Kecamatan</i> | 1 Dokumen | | | 1 Dokumen | 5.000.000,00 | - Kab. Madiun, Balerejo, Semua Kel/Desa | DANA TRANSFER UMUM-DANA ALOKASI UMUM | - | - | - | 1 Dokumen | 5.500.000,00 | KECAMATAN BALEREJO |
| 5. | 7.01.06 | PROGRAM PEMBINAAN DAN PENGAWASAN PEMERINTAHAN DESA | Presentase Layanan Pembinaan dan pengawasan pemerintahan desa | 100 % | | | 100 % | 26.000.000,00 | | | | | | 100 % | 28.600.000,00 | |
| | 7.01.06.2.01 | Fasilitasi, Rekomendasi dan Koordinasi Pembinaan dan Pengawasan Pemerintahan Desa | <i>Jumlah Fasilitasi, Rekomendasi dan koordinasi pembinaan dan pengawasan pemerintahan desa yang terlaksana</i> | 12 Kali | | | 12 Kali | 26.000.000,00 | | | - | - | - | 12 Kali | 28.600.000,00 | KECAMATAN BALEREJO |
| | 7.01.06.2.01.01 | Fasilitasi Penyusunan Peraturan Desa dan Peraturan Kepala Desa | | | | | | | | | | | | | | |

| NO | KODE | URUSAN / BIDANG URUSAN / PROGRAM / KEGIATAN / SUB KEGIATAN | INDIKATOR PROGRAM / KEGIATAN / SUB KEGIATAN | TARGET AKHIR PERIODE RENSTRA OPD | REALISASI CAPAIAN RENJA OPD TAHUN 2022 | PRAKIRAAN CAPAIAN TARGET RENJA OPD TAHUN 2023 | CAPAIAN KINERJA DAN KERANGKA PENDANAAN | | | | | | KELOMPOK SASARAN | PRAKIRAAN MAJU RENCANA TAHUN 2025 | | PERANGKAT DAERAH PENANGGUNG JAWAB |
|----|-----------------|--|---|----------------------------------|--|---|---|---------------------|---|--------------------------------------|-----------|--------|------------------|---|---------------------|-----------------------------------|
| | | | | | | | TARGET 2024 | PAGU INDIKATIF (Rp) | LOKASI | SUMBER DANA | PRIORITAS | | | TARGET | PAGU INDIKATIF (Rp) | |
| | | | | | | | | | | | NASIONAL | DAERAH | | | | |
| 1 | 2 | 3 | 4 | 5 | 6 | 7 | 8 | 9 | 10 | 11 | 12 | 13 | 14 | 15 | 16 | 17 |
| | | | <i>Jumlah Dokumen yang Difasilitasi dalam rangka Penyusunan Peraturan Desa dan Peraturan Kepala Desa</i> | 1 Dokumen | | | 18 Dokumen | 6.500.000,00 | - Kab. Madiun, Balerejo, Semua Kel/Desa | DANA TRANSFER UMUM-DANA ALOKASI UMUM | - | - | - | 18 Dokumen | 7.150.000,00 | KECAMATAN BALEREJO |
| | 7.01.06.2.01.02 | Fasilitasi Administrasi Tata Pemerintahan Desa | | | | | | | | | | | | | | |
| | | | <i>Jumlah Dokumen yang Difasilitasi dalam rangka Administrasi Tata Pemerintahan Desa</i> | 1 Dokumen | | | 18 Dokumen | 6.500.000,00 | - Kab. Madiun, Balerejo, Semua Kel/Desa | DANA TRANSFER UMUM-DANA ALOKASI UMUM | - | - | - | 18 Dokumen | 7.150.000,00 | KECAMATAN BALEREJO |
| | 7.01.06.2.01.03 | Fasilitasi Pengelolaan Keuangan Desa dan Pendayagunaan Aset Desa | | | | | | | | | | | | | | |
| | | | <i>Jumlah Dokumen yang Difasilitasi dalam rangka Pengelolaan Keuangan Desa dan Pendayagunaan Aset Desa</i> | 1 Dokumen | | | 18 Dokumen | 3.000.000,00 | - Kab. Madiun, Balerejo, Semua Kel/Desa | DANA TRANSFER UMUM-DANA ALOKASI UMUM | - | - | - | 18 Dokumen | 3.300.000,00 | KECAMATAN BALEREJO |
| | 7.01.06.2.01.05 | Fasilitasi Pelaksanaan Tugas Kepala Desa dan Perangkat Desa | | | | | | | | | | | | | | |
| | | | <i>Jumlah Dokumen Fasilitasi dalam rangka Pelaksanaan Tugas Kepala Desa dan Perangkat Desa</i> | 1 Dokumen | | | 18 Dokumen | 2.500.000,00 | - Kab. Madiun, Balerejo, Semua Kel/Desa | DANA TRANSFER UMUM-DANA ALOKASI UMUM | - | - | - | 18 Dokumen | 2.750.000,00 | KECAMATAN BALEREJO |
| | 7.01.06.2.01.06 | Fasilitasi Pelaksanaan Pemilihan Kepala Desa | | | | | | | | | | | | | | |
| | | | <i>Jumlah Dokumen Fasilitasi dalam rangka Pelaksanaan Pemilihan Kepala Desa</i> | 1 Dokumen | | | 18 Dokumen | 2.500.000,00 | - Kab. Madiun, Balerejo, Semua Kel/Desa | DANA TRANSFER UMUM-DANA ALOKASI UMUM | - | - | - | 18 Dokumen | 2.750.000,00 | KECAMATAN BALEREJO |
| | 7.01.06.2.01.07 | Fasilitasi Pelaksanaan Tugas dan Fungsi Badan Permusyawaratan Desa | | | | | | | | | | | | | | |
| | | | <i>Jumlah Dokumen Fasilitasi dalam rangka Pelaksanaan Tugas dan Fungsi Badan Permusyawaratan Desa</i> | 1 Dokumen | | | 18 Dokumen | 2.500.000,00 | - Kab. Madiun, Balerejo, Semua Kel/Desa | DANA TRANSFER UMUM-DANA ALOKASI UMUM | - | - | - | 18 Dokumen | 2.750.000,00 | KECAMATAN BALEREJO |
| | 7.01.06.2.01.08 | Rekomendasi Pengangkatan dan Pemberhentian Perangkat Desa | | | | | | | | | | | | | | |
| | | | <i>Jumlah Dokumen Rekomendasi Pengangkatan dan Pemberhentian Perangkat Desa</i> | 1 Dokumen | | | 18 Dokumen | 2.500.000,00 | - Kab. Madiun, Balerejo, Semua Kel/Desa | DANA TRANSFER UMUM-DANA ALOKASI UMUM | - | - | - | 18 Dokumen | 2.750.000,00 | KECAMATAN BALEREJO |
| | X | - | | | | | | 9.250.000,00 | | | | | | | 0,00 | |
| | X.XX | - | | | | | | 9.250.000,00 | | | | | | | 0,00 | |
| 1. | X.XX.01 | PROGRAM PENUNJANG URUSAN PEMERINTAHAN DAERAH KABUPATEN/KOTA | <i>Kepuasan ASN terhadap pelayanan kesekretariatan Perangkat Daerah Nilai Pengawasan Kearsipan Internal Nilai SAKIP Perangkat Daerah</i> | 90 persen | | | 90 persen 37 Nilai 80,01 nilai | 9.250.000,00 | | | | | | 90 persen 37 Nilai 80,01 nilai | 0,00 | |
| | X.XX.01.2.06 | Administrasi Umum Perangkat Daerah | <i>jumlah administrasi umum perangkat daerah yang tercukupi</i> | 12 Bulan | | | 12 Bulan | 8.500.000,00 | | | - | - | - | 12 Bulan | 0,00 | KECAMATAN BALEREJO |
| | X.XX.01.2.06.03 | Penyediaan Peralatan Rumah Tangga | | | | | | | | | | | | | | |

| NO | KODE | URUSAN / BIDANG URUSAN / PROGRAM / KEGIATAN / SUB KEGIATAN | INDIKATOR PROGRAM / KEGIATAN / SUB KEGIATAN | TARGET AKHIR PERIODE RENSTRA OPD | REALISASI CAPAIAN RENJA OPD TAHUN 2022 | PRAKIRAAN CAPAIAN TARGET RENJA OPD TAHUN 2023 | CAPAIAN KINERJA DAN KERANGKA PENDANAAN | | | | | KELOMPOK SASARAN | PRAKIRAAN MAJU RENCANA TAHUN 2025 | | PERANGKAT DAERAH PENANGGUNG JAWAB | |
|--------------------|-----------------|--|---|----------------------------------|--|---|--|-------------------------|---|--------------------------------------|-----------|------------------|-----------------------------------|-------------------------|-----------------------------------|--------------------|
| | | | | | | | TARGET 2024 | PAGU INDIKATIF (Rp) | LOKASI | SUMBER DANA | PRIORITAS | | TARGET | PAGU INDIKATIF (Rp) | | |
| | | | | | | | | | | | NASIONAL | | | | | DAERAH |
| 1 | 2 | 3 | 4 | 5 | 6 | 7 | 8 | 9 | 10 | 11 | 12 | 13 | 14 | 15 | 16 | 17 |
| | | | <i>Jumlah Paket Peralatan Rumah Tangga yang Disediakan</i> | 1 Paket | | | 12 Paket | 7.500.000,00 | - Kab. Madiun, Balerejo, Semua Kel/Desa | DANA TRANSFER UMUM-DANA ALOKASI UMUM | - | - | - | 12 Paket | 0,00 | KECAMATAN BALEREJO |
| | X.XX.01.2.06.10 | Penatausahaan Arsip Dinamis pada SKPD | | | | | | | | | | | | | | |
| | | | <i>Jumlah Dokumen Penatausahaan Arsip Dinamis pada SKPD</i> | 10 Dokumen | | | 1000 Dokumen | 1.000.000,00 | - Kab. Madiun, Balerejo, Semua Kel/Desa | DANA TRANSFER UMUM-DANA ALOKASI UMUM | - | - | - | 1000 Dokumen | 0,00 | KECAMATAN BALEREJO |
| | X.XX.01.2.07 | Pengadaan Barang Milik Daerah Penunjang Urusan Pemerintah Daerah | <i>jumlah dokumen pengadaan barang milik daerah yang dilaksanakan</i> | 1 Dokumen | | | 1 Dokumen | 750.000,00 | | | - | - | - | 1 Dokumen | 0,00 | KECAMATAN BALEREJO |
| | X.XX.01.2.07.05 | Pengadaan Mebel | | | | | | | | | | | | | | |
| | | | <i>Jumlah Paket Mebel yang Disediakan</i> | 1 Unit | | | 1 Unit | 250.000,00 | - Kab. Madiun, Balerejo, Semua Kel/Desa | DANA TRANSFER UMUM-DANA ALOKASI UMUM | - | - | - | 1 Unit | 0,00 | KECAMATAN BALEREJO |
| | X.XX.01.2.07.06 | Pengadaan Peralatan dan Mesin Lainnya | | | | | | | | | | | | | | |
| | | | <i>Jumlah Unit Peralatan dan Mesin Lainnya yang Disediakan</i> | | | | 1 Unit | 250.000,00 | - Kab. Madiun, Balerejo, Semua Kel/Desa | DANA TRANSFER UMUM-DANA ALOKASI UMUM | - | - | - | 1 Unit | 0,00 | KECAMATAN BALEREJO |
| | X.XX.01.2.07.10 | Pengadaan Sarana dan Prasarana Gedung Kantor atau Bangunan Lainnya | | | | | | | | | | | | | | |
| | | | <i>Jumlah Unit Sarana dan Prasarana Gedung Kantor atau Bangunan Lainnya yang Disediakan</i> | | | | 1 Unit | 250.000,00 | - Kab. Madiun, Balerejo, Semua Kel/Desa | DANA TRANSFER UMUM-DANA ALOKASI UMUM | - | - | - | 1 Unit | 0,00 | KECAMATAN BALEREJO |
| J U M L A H | | | | | | | | 2.690.380.418,00 | | | | | | 2.948.968.459,80 | | |

**RENCANA KERJA ORGANISASI PERANGKAT DAERAH (RENJA OPD)
KECAMATAN DAGANGAN KAB. MADIUN
TAHUN 2024**

| NO | KODE | URUSAN / BIDANG URUSAN / PROGRAM / KEGIATAN / SUB KEGIATAN | INDIKATOR PROGRAM / KEGIATAN / SUB KEGIATAN | TARGET AKHIR PERIODE RENSTRA OPD | REALISASI CAPAIAN RENJA OPD TAHUN 2022 | PRAKIRAAN CAPAIAN TARGET RENJA OPD TAHUN 2023 | CAPAIAN KINERJA DAN KERANGKA PENDANAAN | | | | | | KELOMPOK SASARAN | PRAKIRAAN MAJU RENCANA TAHUN 2025 | | PERANGKAT DAERAH PENANGGUNG JAWAB |
|----|-----------------|---|--|--|---|---|--|-------------------------|---|-------------|-----------|--------|---------------------|--------------------------------------|-------------------------|--------------------------------------|
| | | | | | | | TARGET 2024 | PAGU INDIKATIF (Rp) | LOKASI | SUMBER DANA | PRIORITAS | | | TARGET | PAGU INDIKATIF (Rp) | |
| | | | | | | | | | | | NASIONAL | DAERAH | | | | |
| 1 | 2 | 3 | 4 | 5 | 6 | 7 | 8 | 9 | 10 | 11 | 12 | 13 | 14 | 15 | 16 | 17 |
| | | KECAMATAN DAGANGAN | | | | | | 3.010.364.271,00 | | | | | | | 3.073.538.620,00 | |
| | 7 | UNSUR KEWILAYAHAN | | | | | | 3.010.364.271,00 | | | | | | | 3.073.538.620,00 | |
| | 7.01 | KECAMATAN | | | | | | 2.775.095.771,00 | | | | | | | 2.832.357.796,00 | |
| 1. | 7.01.01 | PROGRAM PENUNJANG URUSAN PEMERINTAHAN DAERAH KABUPATEN/KOTA | Nilai SAKIP Perangkat Daerah Kepuasan ASN terhadap pelayanan kesekretariatan Perangkat Daerah Nilai Pengawasan Kearsipan Internal (Perangkat Daerah) | 90 nilai | | | 80,01 nilai 90 nilai 37 nilai | 2.775.095.771,00 | | | | | | 80,01 nilai 90 nilai 37 nilai | 2.832.357.796,00 | |
| | 7.01.01.2.01 | Perencanaan, Panganggaran, dan Evaluasi Kinerja Perangkat Daerah | Jumlah dokumen perencanaan, panganggaran, dan evaluasi kinerja yang disusun | 19 dokumen | | | 19 dokumen | 29.493.850,00 | | | - | - | - | 19 dokumen | 32.443.235,00 | KECAMATAN DAGANGAN |
| | 7.01.01.2.01.06 | Koordinasi dan Penyusunan Laporan Capaian Kinerja dan Ikhtisar Realisasi Kinerja SKPD | | | | | | | | | | | | | | |
| | | | Jumlah Laporan Capaian Kinerja dan Ikhtisar Realisasi Kinerja SKPD dan Laporan Hasil Koordinasi Penyusunan Laporan Capaian Kinerja dan Ikhtisar Realisasi Kinerja SKPD | | | | 3 Laporan | 29.493.850,00 | - Kab. Madiun, Dagangan, Semua Kel/Desa | - | - | - | - | 3 Laporan | 32.443.235,00 | KECAMATAN DAGANGAN |
| | 7.01.01.2.02 | Administrasi Keuangan Perangkat Daerah | Jumlah dokumen administrasi keuangan PD yang dicukupi | 14 dokumen | | | 14 dokumen | 2.433.364.271,00 | | | - | - | - | 14 dokumen | 2.463.100.000,00 | KECAMATAN DAGANGAN |
| | 7.01.01.2.02.01 | Penyediaan Gaji dan Tunjangan ASN | | | | | | | | | | | | | | |
| | | | Jumlah Orang yang Menerima Gaji dan Tunjangan ASN | 35 Orang/bulan | | | 21 Orang/bulan | 2.430.364.271,00 | - Kab. Madiun, Dagangan, Semua Kel/Desa | - | - | - | - | 21 Orang/bulan | 2.460.000.000,00 | KECAMATAN DAGANGAN |
| | 7.01.01.2.02.07 | Koordinasi dan Penyusunan Laporan Keuangan Bulanan/ Triwulanan/ Semesteran SKPD | | | | | | | | | | | | | | |
| | | | Jumlah Laporan Keuangan Bulanan/ Triwulanan/ Semesteran SKPD dan Laporan Koordinasi Penyusunan Laporan Keuangan Bulanan/Triwulana n/Semesteran SKPD | 5 Laporan | | | 5 Laporan | 3.000.000,00 | - Kab. Madiun, Dagangan, Semua Kel/Desa | - | - | - | - | 5 Laporan | 3.100.000,00 | KECAMATAN DAGANGAN |
| | 7.01.01.2.03 | Administrasi Barang Milik Daerah pada Perangkat Daerah | Jumlah dokumen administrasi Barang milik Daerah Pada Perangkat Daerah yang dicukupi | 2 dokumen | | | 2 dokumen | 1.045.000,00 | | | - | - | - | 2 dokumen | 1.500.000,00 | KECAMATAN DAGANGAN |
| | 7.01.01.2.03.05 | Rekonsiliasi dan Penyusunan Laporan Barang Milik Daerah pada SKPD | | | | | | | | | | | | | | |
| | | | Jumlah Laporan Rekonsiliasi dan Penyusunan Laporan Barang Milik Daerah pada SKPD | 1 Laporan | | | 1 Laporan | 1.045.000,00 | - Kab. Madiun, Dagangan, Semua Kel/Desa | - | - | - | - | 1 Laporan | 1.500.000,00 | KECAMATAN DAGANGAN |

| NO | KODE | URUSAN / BIDANG URUSAN / PROGRAM / KEGIATAN / SUB KEGIATAN | INDIKATOR PROGRAM / KEGIATAN / SUB KEGIATAN | TARGET AKHIR PERIODE RENSTRA OPD | REALISASI CAPAIAN RENJA OPD TAHUN 2022 | PRAKIRAAN CAPAIAN TARGET RENJA OPD TAHUN 2023 | CAPAIAN KINERJA DAN KERANGKA PENDANAAN | | | | | | KELOMPOK SASARAN | PRAKIRAAN MAJU RENCANA TAHUN 2025 | | PERANGKAT DAERAH PENANGGUNG JAWAB |
|----|-----------------|--|---|----------------------------------|--|---|--|---------------------|---|--------------------------------------|-----------|--------|------------------|-----------------------------------|---------------------|-----------------------------------|
| | | | | | | | TARGET 2024 | PAGU INDIKATIF (Rp) | LOKASI | SUMBER DANA | PRIORITAS | | | TARGET | PAGU INDIKATIF (Rp) | |
| | | | | | | | | | | | NASIONAL | DAERAH | | | | |
| 1 | 2 | 3 | 4 | 5 | 6 | 7 | 8 | 9 | 10 | 11 | 12 | 13 | 14 | 15 | 16 | 17 |
| | 7.01.01.2.05 | Administrasi Kepegawaian Perangkat Daerah | - | | | | - | 2.090.000,00 | | | - | - | - | - | 2.090.000,00 | KECAMATAN DAGANGAN |
| | 7.01.01.2.05.04 | Koordinasi dan Pelaksanaan Sistem Informasi Kepegawaian | | | | | | | | | | | | | | |
| | | | <i>Jumlah Dokumen Hasil Koordinasi dan Pelaksanaan Sistem Informasi Kepegawaian</i> | 2 Dokumen | | | 1 Dokumen | 2.090.000,00 | - Kab. Madiun, Dagangan, Semua Kel/Desa | - | - | - | - | 1 Dokumen | 2.090.000,00 | KECAMATAN DAGANGAN |
| | 7.01.01.2.06 | Administrasi Umum Perangkat Daerah | <i>Jumlah administrasi umum perangkat daerah yang dicukupi</i> | 12 bulan | | | 12 bulan | 95.602.650,00 | | | - | - | - | 12 bulan | 105.024.561,00 | KECAMATAN DAGANGAN |
| | 7.01.01.2.06.01 | Penyediaan Komponen Instalasi Listrik/Penerangan Bangunan Kantor | | | | | | | | | | | | | | |
| | | | <i>Jumlah Paket Komponen Instalasi Listrik/Penerangan Bangunan Kantor yang Disediakan</i> | 1 Paket | | | 1 Paket | 6.034.800,00 | - Kab. Madiun, Dagangan, Semua Kel/Desa | - | - | - | - | 1 Paket | 7.000.000,00 | KECAMATAN DAGANGAN |
| | 7.01.01.2.06.02 | Penyediaan Peralatan dan Perlengkapan Kantor | | | | | | | | | | | | | | |
| | | | <i>Jumlah Paket Peralatan dan Perlengkapan Kantor yang Disediakan</i> | 6 Paket | | | 1 Paket | 1.000.000,00 | - Kab. Madiun, Dagangan, Semua Kel/Desa | - | - | - | - | 1 Paket | 2.000.000,00 | KECAMATAN DAGANGAN |
| | 7.01.01.2.06.03 | Penyediaan Peralatan Rumah Tangga | | | | | | | | | | | | | | |
| | | | <i>Jumlah Paket Peralatan Rumah Tangga yang Disediakan</i> | 1 Paket | | | 1 Paket | 2.000.000,00 | - Kab. Madiun, Dagangan, Semua Kel/Desa | - | - | - | - | 1 Paket | 2.099.000,00 | KECAMATAN DAGANGAN |
| | 7.01.01.2.06.04 | Penyediaan Bahan Logistik Kantor | | | | | | | | | | | | | | |
| | | | <i>Jumlah Paket Bahan Logistik Kantor yang Disediakan</i> | 5 Paket | | | 1 Paket | 25.000.000,00 | - Kab. Madiun, Dagangan, Semua Kel/Desa | - | - | - | - | 1 Paket | 27.000.000,00 | KECAMATAN DAGANGAN |
| | 7.01.01.2.06.05 | Penyediaan Barang Cetak dan Penggandaan | | | | | | | | | | | | | | |
| | | | <i>Jumlah Paket Barang Cetak dan Penggandaan yang Disediakan</i> | 1 Paket | | | 1 Paket | 6.631.850,00 | - Kab. Madiun, Dagangan, Semua Kel/Desa | DANA TRANSFER UMUM-DANA ALOKASI UMUM | - | - | - | 1 Paket | 7.164.561,00 | KECAMATAN DAGANGAN |
| | 7.01.01.2.06.06 | Penyediaan Bahan Bacaan dan Peraturan Perundang-undangan | | | | | | | | | | | | | | |
| | | | <i>Jumlah Dokumen Bahan Bacaan dan Peraturan Perundang-Undangan yang Disediakan</i> | 12 Dokumen | | | 1 Dokumen | 0,00 | - Kab. Madiun, Dagangan, Semua Kel/Desa | - | - | - | - | 1 Dokumen | 0,00 | KECAMATAN DAGANGAN |
| | 7.01.01.2.06.07 | Penyediaan Bahan/Material | | | | | | | | | | | | | | |
| | | | <i>Jumlah Paket Bahan/Material yang Disediakan</i> | 1 Paket | | | 1 Paket | 3.561.000,00 | - Kab. Madiun, Dagangan, Semua Kel/Desa | - | - | - | - | 1 Paket | 3.561.000,00 | KECAMATAN DAGANGAN |
| | 7.01.01.2.06.09 | Penyelenggaraan Rapat Koordinasi dan Konsultasi SKPD | | | | | | | | | | | | | | |

| NO | KODE | URUSAN / BIDANG URUSAN / PROGRAM / KEGIATAN / SUB KEGIATAN | INDIKATOR PROGRAM / KEGIATAN / SUB KEGIATAN | TARGET AKHIR PERIODE RENSTRA OPD | REALISASI CAPAIAN RENJA OPD TAHUN 2022 | PRAKIRAAN CAPAIAN TARGET RENJA OPD TAHUN 2023 | CAPAIAN KINERJA DAN KERANGKA PENDANAAN | | | | | | KELOMPOK SASARAN | PRAKIRAAN MAJU RENCANA TAHUN 2025 | | PERANGKAT DAERAH PENANGGUNG JAWAB |
|----|-----------------|---|--|----------------------------------|--|---|--|---------------------|---|--------------------------------------|-----------|--------|------------------|-----------------------------------|---------------------|-----------------------------------|
| | | | | | | | TARGET 2024 | PAGU INDIKATIF (Rp) | LOKASI | SUMBER DANA | PRIORITAS | | | TARGET | PAGU INDIKATIF (Rp) | |
| | | | | | | | | | | | NASIONAL | DAERAH | | | | |
| 1 | 2 | 3 | 4 | 5 | 6 | 7 | 8 | 9 | 10 | 11 | 12 | 13 | 14 | 15 | 16 | 17 |
| | | | Jumlah Laporan Penyelenggaraan Rapat Koordinasi dan Konsultasi SKPD | 100 Laporan | | | 1 Laporan | 50.330.000,00 | - Kab. Madiun, Dagangan, Semua Kel/Desa | - | - | - | - | 1 Laporan | 55.000.000,00 | KECAMATAN DAGANGAN |
| | 7.01.01.2.06.10 | Penatausahaan Arsip Dinamis pada SKPD | | | | | | | | | | | | | | |
| | | | Jumlah Dokumen Penatausahaan Arsip Dinamis pada SKPD | 10 Dokumen | | | 1 Dokumen | 1.045.000,00 | - Kab. Madiun, Dagangan, Semua Kel/Desa | - | - | - | - | 1 Dokumen | 1.200.000,00 | KECAMATAN DAGANGAN |
| | 7.01.01.2.07 | Pengadaan Barang Milik Daerah Penunjang Urusan Pemerintah Daerah | Jumlah dokumen Pengadaan Barang Milik Daerah Penunjang Urusan Pemerintah Daerah dicukupi | | | | 1 dokumen | 22.500.000,00 | | | - | - | - | 1 dokumen | 21.000.000,00 | KECAMATAN DAGANGAN |
| | 7.01.01.2.07.05 | Pengadaan Mebel | | | | | | | | | | | | | | |
| | | | Jumlah Paket Mebel yang Disediakan | 1 Unit | | | 1 Unit | 0,00 | - Kab. Madiun, Dagangan, Semua Kel/Desa | - | - | - | - | 1 Unit | 0,00 | KECAMATAN DAGANGAN |
| | 7.01.01.2.07.06 | Pengadaan Peralatan dan Mesin Lainnya | | | | | | | | | | | | | | |
| | | | Jumlah Unit Peralatan dan Mesin Lainnya yang Disediakan | | | | 1 Unit | 22.500.000,00 | - Kab. Madiun, Dagangan, Semua Kel/Desa | DANA TRANSFER UMUM-DANA ALOKASI UMUM | - | - | - | 1 Unit | 21.000.000,00 | KECAMATAN DAGANGAN |
| | 7.01.01.2.08 | Penyediaan Jasa Penunjang Urusan Pemerintahan Daerah | Jumlah Penyediaan Jasa Penunjang Urusan Pemerintahan Daerah dicukupi | 12 bulan | | | 12 bulan | 88.000.000,00 | | | - | - | - | 12 bulan | 95.000.000,00 | KECAMATAN DAGANGAN |
| | 7.01.01.2.08.02 | Penyediaan Jasa Komunikasi, Sumber Daya Air dan Listrik | | | | | | | | | | | | | | |
| | | | Jumlah Laporan Penyediaan Jasa Komunikasi, Sumber Daya Air dan Listrik yang Disediakan | 12 Laporan | | | 1 Laporan | 23.000.000,00 | - Kab. Madiun, Dagangan, Semua Kel/Desa | - | - | - | - | 1 Laporan | 25.000.000,00 | KECAMATAN DAGANGAN |
| | 7.01.01.2.08.04 | Penyediaan Jasa Pelayanan Umum Kantor | | | | | | | | | | | | | | |
| | | | Jumlah Laporan Penyediaan Jasa Pelayanan Umum Kantor yang Disediakan | 12 Laporan | | | 1 Laporan | 65.000.000,00 | - Kab. Madiun, Dagangan, Semua Kel/Desa | - | - | - | - | 1 Laporan | 70.000.000,00 | KECAMATAN DAGANGAN |
| | 7.01.01.2.09 | Pemeliharaan Barang Milik Daerah Penunjang Urusan Pemerintahan Daerah | Jumlah dokumen Pemeliharaan Barang Milik Daerah Penunjang Urusan Pemerintahan Daerah dicukupi | 12 bulan | | | 12 bulan | 103.000.000,00 | | | - | - | - | 12 bulan | 112.200.000,00 | KECAMATAN DAGANGAN |
| | 7.01.01.2.09.01 | Penyediaan Jasa Pemeliharaan, Biaya Pemeliharaan, dan Pajak Kendaraan Perorangan Dinas atau Kendaraan Dinas Jabatan | | | | | | | | | | | | | | |
| | | | Jumlah Kendaraan Perorangan Dinas atau Kendaraan Dinas Jabatan yang Dipelihara dan Dibayarkan Pajaknya | 18 Unit | | | 8 Unit | 80.000.000,00 | - Kab. Madiun, Dagangan, Semua Kel/Desa | - | - | - | - | 8 Unit | 84.000.000,00 | KECAMATAN DAGANGAN |
| | 7.01.01.2.09.06 | Pemeliharaan Peralatan dan Mesin Lainnya | | | | | | | | | | | | | | |

| NO | KODE | URUSAN / BIDANG URUSAN / PROGRAM / KEGIATAN / SUB KEGIATAN | INDIKATOR PROGRAM / KEGIATAN / SUB KEGIATAN | TARGET AKHIR PERIODE RENSTRA OPD | REALISASI CAPAIAN RENJA OPD TAHUN 2022 | PRAKIRAAN CAPAIAN TARGET RENJA OPD TAHUN 2023 | CAPAIAN KINERJA DAN KERANGKA PENDANAAN | | | | | | KELOMPOK SASARAN | PRAKIRAAN MAJU RENCANA TAHUN 2025 | | PERANGKAT DAERAH PENANGGUNG JAWAB |
|----|-----------------|---|---|----------------------------------|--|---|--|-----------------------|---|--------------------------------------|-----------|--------|------------------|-----------------------------------|-----------------------|-----------------------------------|
| | | | | | | | TARGET 2024 | PAGU INDIKATIF (Rp) | LOKASI | SUMBER DANA | PRIORITAS | | | TARGET | PAGU INDIKATIF (Rp) | |
| | | | | | | | | | | | NASIONAL | DAERAH | | | | |
| 1 | 2 | 3 | 4 | 5 | 6 | 7 | 8 | 9 | 10 | 11 | 12 | 13 | 14 | 15 | 16 | 17 |
| | | | <i>Jumlah Peralatan dan Mesin Lainnya yang Dipelihara</i> | 10 Unit | | | 10 Unit | 8.000.000,00 | - Kab. Madiun, Dagangan, Semua Kel/Desa | - | - | - | - | 10 Unit | 8.200.000,00 | KECAMATAN DAGANGAN |
| | 7.01.01.2.09.09 | Pemeliharaan/Rehabilitasi Gedung Kantor dan Bangunan Lainnya | | | | | | | | | | | | | | |
| | | | <i>Jumlah Gedung Kantor dan Bangunan Lainnya yang Dipelihara/Direhabilitasi</i> | 1 Unit | | | 1 Unit | 15.000.000,00 | - Kab. Madiun, Dagangan, Semua Kel/Desa | - | - | - | - | 1 Unit | 20.000.000,00 | KECAMATAN DAGANGAN |
| | 7.01 | KECAMATAN | | | | | | 235.268.500,00 | | | | | | | 241.180.824,00 | |
| 1. | 7.01.02 | PROGRAM PENYELENGGARAAN PEMERINTAHAN DAN PELAYANAN PUBLIK | <i>Persentase Layanan Penyelenggaraan Pemerintahan dan pelayanan publik sesuai ketentuan</i> | | | | 100 persen | 8.703.500,00 | | | | | | 100 persen | 8.916.400,00 | |
| | 7.01.02.2.02 | Penyelenggaraan Urusan Pemerintahan yang Tidak Dilaksanakan oleh Unit Kerja Perangkat Daerah yang Ada di Kecamatan | <i>Jumlah Penyelenggaraan urusan Pemerintahan Yang Tidak Dilaksanakan Oleh Unit Kerja Perangkat Daerah Yang Ada Di Kecamatan</i> | 6 kegiatan | | | 6 kegiatan | 7.516.000,00 | | | - | - | - | 6 kegiatan | 7.728.900,00 | KECAMATAN DAGANGAN |
| | 7.01.02.2.02.03 | Peningkatan Efektifitas Pelaksanaan Pelayanan kepada Masyarakat di Wilayah Kecamatan | | | | | | | | | | | | | | |
| | | | <i>Jumlah Laporan Peningkatan Efektifitas Pelaksanaan Pelayanan kepada Masyarakat di Wilayah Kecamatan</i> | 1 Laporan | | | 1 Laporan | 7.516.000,00 | - Kab. Madiun, Dagangan, Semua Kel/Desa | DANA TRANSFER UMUM-DANA ALOKASI UMUM | - | - | - | 1 Laporan | 7.728.900,00 | KECAMATAN DAGANGAN |
| | 7.01.02.2.03 | Koordinasi Pemeliharaan Prasarana dan Sarana Pelayanan Umum | <i>Jumlah Dokumen Koordinasi/Sinergi dengan Perangkat Daerah dan / atau Instansi Vertikal yang Terkait dalam Pemeliharaan Sarana dan Prasarana Pelayanan Umum</i> | 1 Kegiatan | | | 1 Kegiatan | 1.187.500,00 | | | - | - | - | 1 Kegiatan | 1.187.500,00 | KECAMATAN DAGANGAN |
| | 7.01.02.2.03.01 | Koordinasi/Sinergi dengan Perangkat Daerah dan/atau Instansi Vertikal yang Terkait dalam Pemeliharaan Sarana dan Prasarana Pelayanan Umum | | | | | | | | | | | | | | |
| | | | <i>Jumlah Dokumen Koordinasi/Sinergi dengan Perangkat Daerah dan/atau Instansi Vertikal yang Terkait dalam Pemeliharaan Sarana dan Prasarana Pelayanan Umum</i> | 1 Dokumen | | | 1 Dokumen | 1.187.500,00 | - Kab. Madiun, Dagangan, Semua Kel/Desa | DANA TRANSFER UMUM-DANA ALOKASI UMUM | - | - | - | 1 Dokumen | 1.187.500,00 | KECAMATAN DAGANGAN |
| 2. | 7.01.03 | PROGRAM PEMBERDAYAAN MASYARAKAT DESA DAN KELURAHAN | <i>Persentase Layanan Pemberdayaan Masyarakat Desa dan kelurahan</i> | 100 Persen | | | 100 Persen | 36.003.500,00 | | | | | | 100 Persen | 36.828.587,00 | |
| | 7.01.03.2.01 | Koordinasi Kegiatan Pemberdayaan Desa | <i>Jumlah koordinasi kegiatan pemberdayaan desa</i> | 12 kali | | | 12 kali | 36.003.500,00 | | | - | - | - | 12 kali | 36.828.587,00 | KECAMATAN DAGANGAN |
| | 7.01.03.2.01.01 | Peningkatan Partisipasi Masyarakat dalam Forum Musyawarah Perencanaan Pembangunan di Desa | | | | | | | | | | | | | | |
| | | | <i>Jumlah Lembaga Kemasyarakatan yang Berpartisipasi dalam Forum Musyawarah Perencanaan Pembangunan di Desa</i> | 10 Lembaga Kemasyarakatan | | | 14 Lembaga Kemasyarakatan | 8.623.500,00 | - Kab. Madiun, Dagangan, Semua Kel/Desa | DANA TRANSFER UMUM-DANA ALOKASI UMUM | - | - | - | 14 Lembaga Kemasyarakatan | 8.839.087,00 | KECAMATAN DAGANGAN |

| NO | KODE | URUSAN / BIDANG URUSAN / PROGRAM / KEGIATAN / SUB KEGIATAN | INDIKATOR PROGRAM / KEGIATAN / SUB KEGIATAN | TARGET AKHIR PERIODE RENSTRA OPD | REALISASI CAPAIAN RENJA OPD TAHUN 2022 | PRAKIRAAN CAPAIAN TARGET RENJA OPD TAHUN 2023 | CAPAIAN KINERJA DAN KERANGKA PENDANAAN | | | | | KELOMPOK SASARAN | PRAKIRAAN MAJU RENCANA TAHUN 2025 | | PERANGKAT DAERAH PENANGGUNG JAWAB | |
|----|-----------------|---|--|----------------------------------|--|---|--|----------------------|---|--------------------------------------|-----------|------------------|-----------------------------------|---------------------|-----------------------------------|--------------------|
| | | | | | | | TARGET 2024 | PAGU INDIKATIF (Rp) | LOKASI | SUMBER DANA | PRIORITAS | | TARGET | PAGU INDIKATIF (Rp) | | |
| | | | | | | | | | | | NASIONAL | | | | | DAERAH |
| 1 | 2 | 3 | 4 | 5 | 6 | 7 | 8 | 9 | 10 | 11 | 12 | 13 | 14 | 15 | 16 | 17 |
| | 7.01.03.2.01.02 | Sinkronisasi Program Kerja dan Kegiatan Pemberdayaan Masyarakat yang Dilakukan oleh Pemerintah dan Swasta di Wilayah Kerja Kecamatan | | | | | | | | | | | | | | |
| | | | <i>Jumlah Dokumen Sinkronisasi Program Kerja dan Kegiatan Pemberdayaan Masyarakat yang Dilakukan oleh Pemerintah dan Swasta di Wilayah Kerja Kecamatan</i> | 3 Dokumen | | | 1 Dokumen | 16.380.000,00 | - Kab. Madiun, Dagangan, Semua Kel/Desa | DANA TRANSFER UMUM-DANA ALOKASI UMUM | - | - | - | 1 Dokumen | 16.789.500,00 | KECAMATAN DAGANGAN |
| | 7.01.03.2.01.03 | Peningkatan Efektifitas Kegiatan Pemberdayaan Masyarakat di Wilayah Kecamatan | | | | | | | | | | | | | | |
| | | | <i>Jumlah Laporan Peningkatan Efektivitas Kegiatan Pemberdayaan Masyarakat di Wilayah Kecamatan</i> | 2 Laporan | | | 1 Laporan | 11.000.000,00 | - Kab. Madiun, Dagangan, Semua Kel/Desa | DANA TRANSFER UMUM-DANA ALOKASI UMUM | - | - | - | 1 Laporan | 11.200.000,00 | KECAMATAN DAGANGAN |
| 3. | 7.01.04 | PROGRAM KOORDINASI KETENTERAMAN DAN KETERTIBAN UMUM | <i>Persentase Layanan Koordinasi Ketenteraman dan Ketertiban Umum</i> | 100 % | | | 100 % | 79.995.500,00 | | | | | | 100 % | 81.870.837,00 | |
| | 7.01.04.2.01 | Koordinasi Upaya Penyelenggaraan Ketenteraman dan Ketertiban Umum | <i>Jumlah koordinasi Upaya Penyelenggaraan Ketenteraman dan Ketertiban Umum</i> | 12 kali | | | 12 kali | 79.995.500,00 | | | - | - | - | 12 kali | 81.870.837,00 | KECAMATAN DAGANGAN |
| | 7.01.04.2.01.01 | Sinergitas dengan Kepolisian Negara Republik Indonesia, Tentara Nasional Indonesia dan Instansi Vertikal di Wilayah Kecamatan | | | | | | | | | | | | | | |
| | | | <i>Jumlah Laporan Hasil Sinergitas dengan Kepolisian Negara Republik Indonesia, Tentara Nasional Indonesia dan Instansi Vertikal di Wilayah Kecamatan</i> | 1 Laporan | | | 1 Laporan | 74.995.500,00 | - Kab. Madiun, Dagangan, Semua Kel/Desa | DANA TRANSFER UMUM-DANA ALOKASI UMUM | - | - | - | 1 Laporan | 76.870.837,00 | KECAMATAN DAGANGAN |
| | 7.01.04.2.01.02 | Harmonisasi Hubungan dengan Tokoh Agama dan Tokoh Masyarakat | | | | | | | | | | | | | | |
| | | | <i>Jumlah Laporan Pelaksanaan Harmonisasi Hubungan dengan Tokoh Agama dan Tokoh Masyarakat</i> | 1 Laporan | | | 1 Laporan | 5.000.000,00 | - Kab. Madiun, Dagangan, Semua Kel/Desa | DANA TRANSFER UMUM-DANA ALOKASI UMUM | - | - | - | 1 Laporan | 5.000.000,00 | KECAMATAN DAGANGAN |
| 4. | 7.01.05 | PROGRAM PENYELENGGARAAN URUSAN PEMERINTAHAN UMUM | <i>Persentase Layanan Penyelenggaraan Urusan Pemerintahan Umum</i> | 100 persen | | | 100 persen | 31.500.000,00 | | | | | | 100 persen | 34.500.000,00 | |
| | 7.01.05.2.01 | Penyelenggaraan Urusan Pemerintahan Umum Sesuai Penugasan Kepala Daerah | <i>Jumlah Penyelenggaraan Urusan Pemerintahan Umum sesuai Penugasan Kepala Daerah</i> | 3 Kegiatan | | | 3 Kegiatan | 31.500.000,00 | | | - | - | - | 3 Kegiatan | 34.500.000,00 | KECAMATAN DAGANGAN |
| | 7.01.05.2.01.03 | Pembinaan Persatuan dan Kesatuan Bangsa | | | | | | | | | | | | | | |
| | | | <i>Jumlah Orang yang Mengikuti Pembinaan Persatuan dan Kesatuan Bangsa</i> | 100 Orang | | | 100 Orang | 22.000.000,00 | - Kab. Madiun, Dagangan, Semua Kel/Desa | - | - | - | - | 100 Orang | 25.000.000,00 | KECAMATAN DAGANGAN |
| | 7.01.05.2.01.04 | Pembinaan Kerukunan Antar Suku dan Intra Suku, Umat Beragama, Ras, dan Golongan Lainnya Guna Mewujudkan Stabilitas Keamanan Lokal, Regional, dan Nasional | | | | | | | | | | | | | | |

| NO | KODE | URUSAN / BIDANG URUSAN / PROGRAM / KEGIATAN / SUB KEGIATAN | INDIKATOR PROGRAM / KEGIATAN / SUB KEGIATAN | TARGET AKHIR PERIODE RENSTRA OPD | REALISASI CAPAIAN RENJA OPD TAHUN 2022 | PRAKIRAAN CAPAIAN TARGET RENJA OPD TAHUN 2023 | CAPAIAN KINERJA DAN KERANGKA PENDANAAN | | | | | | KELOMPOK SASARAN | PRAKIRAAN MAJU RENCANA TAHUN 2025 | | PERANGKAT DAERAH PENANGGUNG JAWAB |
|----|-----------------|---|---|----------------------------------|--|---|--|----------------------|---|-------------|-----------|--------|------------------|-----------------------------------|----------------------|-----------------------------------|
| | | | | | | | TARGET 2024 | PAGU INDIKATIF (Rp) | LOKASI | SUMBER DANA | PRIORITAS | | | TARGET | PAGU INDIKATIF (Rp) | |
| | | | | | | | | | | | NASIONAL | DAERAH | | | | |
| 1 | 2 | 3 | 4 | 5 | 6 | 7 | 8 | 9 | 10 | 11 | 12 | 13 | 14 | 15 | 16 | 17 |
| | | | <i>Jumlah Orang yang Mengikuti Pembinaan Kerukunan Antar Suku dan Intra Suku , Umat Beragama, Ras, dan Golongan Lainnya Guna Mewujudkan Stabilitas Keamanan Lokal, Regional, dan Nasional</i> | 70 Orang | | | 70 Orang | 7.600.000,00 | - Kab. Madiun, Dagangan, Semua Kel/Desa | - | - | - | - | 70 Orang | 7.600.000,00 | KECAMATAN DAGANGAN |
| | 7.01.05.2.01.08 | Pelaksanaan Tugas Forum Koordinasi Pimpinan di Kecamatan | | | | | | | | | | | | | | |
| | | | <i>Jumlah Dokumen Tugas Forum Koordinasi Pimpinan di Kecamatan</i> | 1 Dokumen | | | 1 Dokumen | 1.900.000,00 | - Kab. Madiun, Dagangan, Semua Kel/Desa | - | - | - | - | 1 Dokumen | 1.900.000,00 | KECAMATAN DAGANGAN |
| 5. | 7.01.06 | PROGRAM PEMBINAAN DAN PENGAWASAN PEMERINTAHAN DESA | Persentase Layanan Pembinaan dan Pengawasan Pemerintahan Desa | 100 persen | | | 100 persen | 79.066.000,00 | | | | | | 100 persen | 79.065.000,00 | |
| | 7.01.06.2.01 | Fasilitasi, Rekomendasi dan Koordinasi Pembinaan dan Pengawasan Pemerintahan Desa | <i>Jumlah Fasilitasi, Rekomendasi dan Koordinasi Pembinaan dan Pengawasan Pemerintahan Desa</i> | 12 kali | | | 12 kali | 79.066.000,00 | | | - | - | - | 12 kali | 79.065.000,00 | KECAMATAN DAGANGAN |
| | 7.01.06.2.01.01 | Fasilitasi Penyusunan Peraturan Desa dan Peraturan Kepala Desa | | | | | | | | | | | | | | |
| | | | <i>Jumlah Dokumen yang Difasilitasi dalam rangka Penyusunan Peraturan Desa dan Peraturan Kepala Desa</i> | 1 Dokumen | | | 0 Dokumen | 1.187.500,00 | - Kab. Madiun, Dagangan, Semua Kel/Desa | - | - | - | - | 0 Dokumen | 1.187.500,00 | KECAMATAN DAGANGAN |
| | 7.01.06.2.01.02 | Fasilitasi Administrasi Tata Pemerintahan Desa | | | | | | | | | | | | | | |
| | | | <i>Jumlah Dokumen yang Difasilitasi dalam rangka Administrasi Tata Pemerintahan Desa</i> | 1 Dokumen | | | 1 Dokumen | 67.000.000,00 | - Kab. Madiun, Dagangan, Semua Kel/Desa | - | - | - | - | 1 Dokumen | 67.000.000,00 | KECAMATAN DAGANGAN |
| | 7.01.06.2.01.03 | Fasilitasi Pengelolaan Keuangan Desa dan Pendayagunaan Aset Desa | | | | | | | | | | | | | | |
| | | | <i>Jumlah Dokumen yang Difasilitasi dalam rangka Pengelolaan Keuangan Desa dan Pendayagunaan Aset Desa</i> | 1 Dokumen | | | 1 Dokumen | 1.187.500,00 | - Kab. Madiun, Dagangan, Semua Kel/Desa | - | - | - | - | 1 Dokumen | 1.187.500,00 | KECAMATAN DAGANGAN |
| | 7.01.06.2.01.05 | Fasilitasi Pelaksanaan Tugas Kepala Desa dan Perangkat Desa | | | | | | | | | | | | | | |
| | | | <i>Jumlah Dokumen Fasilitasi dalam rangka Pelaksanaan Tugas Kepala Desa dan Perangkat Desa</i> | 1 Dokumen | | | 1 Dokumen | 1.187.500,00 | - Kab. Madiun, Dagangan, Semua Kel/Desa | - | - | - | - | 1 Dokumen | 1.187.500,00 | KECAMATAN DAGANGAN |
| | 7.01.06.2.01.06 | Fasilitasi Pelaksanaan Pemilihan Kepala Desa | | | | | | | | | | | | | | |
| | | | <i>Jumlah Dokumen Fasilitasi dalam rangka Pelaksanaan Pemilihan Kepala Desa</i> | 1 Dokumen | | | 1 Dokumen | 0,00 | - Kab. Madiun, Dagangan, Semua Kel/Desa | - | - | - | - | 1 Dokumen | 0,00 | KECAMATAN DAGANGAN |
| | 7.01.06.2.01.07 | Fasilitasi Pelaksanaan Tugas dan Fungsi Badan Permusyawaratan Desa | | | | | | | | | | | | | | |

| NO | KODE | URUSAN / BIDANG URUSAN / PROGRAM / KEGIATAN / SUB KEGIATAN | INDIKATOR PROGRAM / KEGIATAN / SUB KEGIATAN | TARGET AKHIR PERIODE RENSTRA OPD | REALISASI CAPAIAN RENJA OPD TAHUN 2022 | PRAKIRAAN CAPAIAN TARGET RENJA OPD TAHUN 2023 | CAPAIAN KINERJA DAN KERANGKA PENDANAAN | | | | | | KELOMPOK SASARAN | PRAKIRAAN MAJU RENCANA TAHUN 2025 | | PERANGKAT DAERAH PENANGGUNG JAWAB |
|--------------------|-----------------|--|---|--|---|---|--|-------------------------|---|--------------------------------------|-----------|--------|---------------------|--------------------------------------|---------------------|--------------------------------------|
| | | | | | | | TARGET 2024 | PAGU INDIKATIF (Rp) | LOKASI | SUMBER DANA | PRIORITAS | | | TARGET | PAGU INDIKATIF (Rp) | |
| | | | | | | | | | | | NASIONAL | DAERAH | | | | |
| 1 | 2 | 3 | 4 | 5 | 6 | 7 | 8 | 9 | 10 | 11 | 12 | 13 | 14 | 15 | 16 | 17 |
| | | | <i>Jumlah Dokumen Fasilitasi dalam rangka Pelaksanaan Tugas dan Fungsi Badan Permusyawaratan Desa</i> | 1 Dokumen | | | 1 Dokumen | 1.188.500,00 | - Kab. Madiun, Dagangan, Semua Kel/Desa | DANA TRANSFER UMUM-DANA ALOKASI UMUM | - | - | - | 1 Dokumen | 1.187.500,00 | KECAMATAN DAGANGAN |
| | 7.01.06.2.01.08 | Rekomendasi Pengangkatan dan Pemberhentian Perangkat Desa | | | | | | | | | | | | | | |
| | | | <i>Jumlah Dokumen Rekomendasi Pengangkatan dan Pemberhentian Perangkat Desa</i> | 1 Dokumen | | | 1 Dokumen | 1.187.500,00 | - Kab. Madiun, Dagangan, Semua Kel/Desa | - | - | - | - | 1 Dokumen | 1.187.500,00 | KECAMATAN DAGANGAN |
| | 7.01.06.2.01.09 | Fasilitasi Sinkronisasi Perencanaan Pembangunan Daerah dengan Pembangunan Desa | | | | | | | | | | | | | | |
| | | | <i>Jumlah Dokumen Sinkronisasi Perencanaan Pembangunan Daerah dengan Pembangunan Desa</i> | 1 Dokumen | | | 1 Dokumen | 4.940.000,00 | - Kab. Madiun, Dagangan, Semua Kel/Desa | - | - | - | - | 1 Dokumen | 4.940.000,00 | KECAMATAN DAGANGAN |
| | 7.01.06.2.01.14 | Fasilitasi Kerja Sama Antar Desa dan Kerja Sama Desa dengan Pihak Ketiga | | | | | | | | | | | | | | |
| | | | <i>Jumlah Dokumen Fasilitasi dalam rangka Kerja Sama Antar Desa dan Kerja Sama Desa dengan Pihak Ketiga</i> | 1 Dokumen | | | 1 Dokumen | 1.187.500,00 | - Kab. Madiun, Dagangan, Semua Kel/Desa | - | - | - | - | 1 Dokumen | 1.187.500,00 | KECAMATAN DAGANGAN |
| J U M L A H | | | | | | | | 3.010.364.271,00 | | | | | | 3.073.538.620,00 | | |

**RENCANA KERJA ORGANISASI PERANGKAT DAERAH (RENJA OPD)
KECAMATAN DOLOPO KAB. MADIUN
TAHUN 2024**

| NO | KODE | URUSAN / BIDANG URUSAN / PROGRAM / KEGIATAN / SUB KEGIATAN | INDIKATOR PROGRAM / KEGIATAN / SUB KEGIATAN | TARGET AKHIR PERIODE RENSTRA OPD | REALISASI CAPAIAN RENJA OPD TAHUN 2022 | PRAKIRAAN CAPAIAN TARGET RENJA OPD TAHUN 2023 | CAPAIAN KINERJA DAN KERANGKA PENDANAAN | | | | | | KELOMPOK SASARAN | PRAKIRAAN MAJU RENCANA TAHUN 2025 | | PERANGKAT DAERAH PENANGGUNG JAWAB |
|----|-----------------|---|---|--|---|---|--|-------------------------|---|---|-----------|--------|---------------------|--------------------------------------|-------------------------|--------------------------------------|
| | | | | | | | TARGET 2024 | PAGU INDIKATIF (Rp) | LOKASI | SUMBER DANA | PRIORITAS | | | TARGET | PAGU INDIKATIF (Rp) | |
| | | | | | | | | | | | NASIONAL | DAERAH | | | | |
| 1 | 2 | 3 | 4 | 5 | 6 | 7 | 8 | 9 | 10 | 11 | 12 | 13 | 14 | 15 | 16 | 17 |
| | | KECAMATAN DOLOPO | | | | | | 4.250.612.421,00 | | | | | | | 4.620.673.663,00 | |
| | 7 | UNSUR KEWILAYAHAN | | | | | | 4.250.612.421,00 | | | | | | | 4.620.673.663,00 | |
| | 7.01 | KECAMATAN | | | | | | 4.004.307.021,00 | | | | | | | 4.404.737.723,00 | |
| 1. | 7.01.01 | PROGRAM PENUNJANG URUSAN PEMERINTAHAN DAERAH KABUPATEN/KOTA | <i>Kepuasan ASN terhadap pelayanan kesekretariatan Perangkat Daerah Nilai Pengawasan Kearsipan Internal Nilai SAKIP Perangkat Daerah</i> | 39 Nilai | | | 90 persen 37 Nilai 80,01 nilai | 4.004.307.021,00 | | | | | | 90 persen 37 Nilai 80,01 nilai | 4.404.737.723,00 | |
| | 7.01.01.2.01 | Perencanaan, Penggangan, dan Evaluasi Kinerja Perangkat Daerah | <i>jumlah dokumen perencanaan, pengangan, dan evaluasi kinerja perangkat daerah yang disusun</i> | 19 Dokumen | | | 19 Dokumen | 11.560.000,00 | | | - | - | - | 19 Dokumen | 12.716.000,00 | KECAMATAN DOLOPO |
| | 7.01.01.2.01.06 | Koordinasi dan Penyusunan Laporan Capaian Kinerja dan Ikhtisar Realisasi Kinerja SKPD | | | | | | | | | | | | | | |
| | | | <i>Jumlah Laporan Capaian Kinerja dan Ikhtisar Realisasi Kinerja SKPD dan Laporan Hasil Koordinasi Penyusunan Laporan Capaian Kinerja dan Ikhtisar Realisasi Kinerja SKPD</i> | | | | 7 Laporan | 11.560.000,00 | - Kab. Madiun, Dolopo, Semua Kel/Desa | LAIN-LAIN PENDAPATAN DAERAH YANG SAH | - | - | - | 7 Laporan | 12.716.000,00 | KECAMATAN DOLOPO |
| | 7.01.01.2.02 | Administrasi Keuangan Perangkat Daerah | <i>jumlah dokumen administrasi keuangan perangkat daerah yang tercukupi</i> | 14 dokumen | | | 14 dokumen | 3.625.612.421,00 | | | - | - | - | 14 dokumen | 3.988.173.663,00 | KECAMATAN DOLOPO |
| | 7.01.01.2.02.01 | Penyediaan Gaji dan Tunjangan ASN | | | | | | | | | | | | | | |
| | | | <i>Jumlah Orang yang Menerima Gaji dan Tunjangan ASN</i> | 35 Orang/bulan | | | 40 Orang/bulan | 3.625.612.421,00 | - Kab. Madiun, Dolopo, Semua Kel/Desa | DANA TRANSFER UMUM-DANA ALOKASI UMUM | - | - | - | 40 Orang/bulan | 3.988.173.663,00 | KECAMATAN DOLOPO |
| | 7.01.01.2.06 | Administrasi Umum Perangkat Daerah | <i>Jumlah Arsip Aktif yang dibuatkan daftar aktif jumlah layanan administrasi umum yang tersedia</i> | 12 Bulan | | | 1 Dokumen 12 Bulan | 125.382.650,00 | | | - | - | - | 1 Dokumen 12 Bulan | 137.920.915,00 | KECAMATAN DOLOPO |
| | 7.01.01.2.06.01 | Penyediaan Komponen Instalasi Listrik/Penerangan Bangunan Kantor | | | | | | | | | | | | | | |
| | | | <i>Jumlah Paket Komponen Instalasi Listrik/Penerangan Bangunan Kantor yang Disediakan</i> | 1 Paket | | | 1 Paket | 4.003.450,00 | - Kab. Madiun, Dolopo, Semua Kel/Desa | LAIN-LAIN PENDAPATAN DAERAH YANG SAH | - | - | - | 1 Paket | 4.403.795,00 | KECAMATAN DOLOPO |
| | 7.01.01.2.06.03 | Penyediaan Peralatan Rumah Tangga | | | | | | | | | | | | | | |
| | | | <i>Jumlah Paket Peralatan Rumah Tangga yang Disediakan</i> | 1 Paket | | | 1 Paket | 4.005.300,00 | - Kab. Madiun, Dolopo, Semua Kel/Desa | LAIN-LAIN PENDAPATAN DAERAH YANG SAH | - | - | - | 1 Paket | 4.405.830,00 | KECAMATAN DOLOPO |
| | 7.01.01.2.06.04 | Penyediaan Bahan Logistik Kantor | | | | | | | | | | | | | | |

| NO | KODE | URUSAN / BIDANG URUSAN / PROGRAM / KEGIATAN / SUB KEGIATAN | INDIKATOR PROGRAM / KEGIATAN / SUB KEGIATAN | TARGET AKHIR PERIODE RENSTRA OPD | REALISASI CAPAIAN RENJA OPD TAHUN 2022 | PRAKIRAAN CAPAIAN TARGET RENJA OPD TAHUN 2023 | CAPAIAN KINERJA DAN KERANGKA PENDANAAN | | | | | KELOMPOK SASARAN | PRAKIRAAN MAJU RENCANA TAHUN 2025 | | PERANGKAT DAERAH PENANGGUNG JAWAB | |
|----|-----------------|--|---|----------------------------------|--|---|--|---------------------|---------------------------------------|--|-----------|------------------|-----------------------------------|---------------------|-----------------------------------|------------------|
| | | | | | | | TARGET 2024 | PAGU INDIKATIF (Rp) | LOKASI | SUMBER DANA | PRIORITAS | | TARGET | PAGU INDIKATIF (Rp) | | |
| | | | | | | | | | | | NASIONAL | | | | | DAERAH |
| 1 | 2 | 3 | 4 | 5 | 6 | 7 | 8 | 9 | 10 | 11 | 12 | 13 | 14 | 15 | 16 | 17 |
| | | | <i>Jumlah Paket Bahan Logistik Kantor yang Disediakan</i> | 5 Paket | | | 1 Paket | 40.992.800,00 | - Kab. Madiun, Dolopo, Semua Kel/Desa | DANA TRANSFER UMUM-DANA ALOKASI UMUM | - | - | - | 1 Paket | 45.092.080,00 | KECAMATAN DOLOPO |
| | 7.01.01.2.06.05 | Penyediaan Barang Cetak dan Penggandaan | | | | | | | | | | | | | | |
| | | | <i>Jumlah Paket Barang Cetak dan Penggandaan yang Disediakan</i> | 1 Paket | | | 1 Paket | 9.007.200,00 | - Kab. Madiun, Dolopo, Semua Kel/Desa | DANA TRANSFER UMUM-DANA ALOKASI UMUM | - | - | - | 1 Paket | 9.907.920,00 | KECAMATAN DOLOPO |
| | 7.01.01.2.06.06 | Penyediaan Bahan Bacaan dan Peraturan Perundang-undangan | | | | | | | | | | | | | | |
| | | | <i>Jumlah Dokumen Bahan Bacaan dan Peraturan Perundang-Undangan yang Disediakan</i> | 12 Dokumen | | | 1 Dokumen | 1.980.000,00 | - Kab. Madiun, Dolopo, Semua Kel/Desa | LAIN-LAIN PENDAPATAN DAERAH YANG SAH | - | - | - | 1 Dokumen | 2.178.000,00 | KECAMATAN DOLOPO |
| | 7.01.01.2.06.09 | Penyelenggaraan Rapat Koordinasi dan Konsultasi SKPD | | | | | | | | | | | | | | |
| | | | <i>Jumlah Laporan Penyelenggaraan Rapat Koordinasi dan Konsultasi SKPD</i> | 100 Laporan | | | 1 Laporan | 57.389.850,00 | - Kab. Madiun, Dolopo, Semua Kel/Desa | LAIN-LAIN PENDAPATAN DAERAH YANG SAH | - | - | - | 1 Laporan | 63.128.835,00 | KECAMATAN DOLOPO |
| | 7.01.01.2.06.10 | Penatausahaan Arsip Dinamis pada SKPD | | | | | | | | | | | | | | |
| | | | <i>Jumlah Dokumen Penatausahaan Arsip Dinamis pada SKPD</i> | 10 Dokumen | | | 1 Dokumen | 8.004.050,00 | - Kab. Madiun, Dolopo, Semua Kel/Desa | LAIN-LAIN PENDAPATAN DAERAH YANG SAH | - | - | - | 1 Dokumen | 8.804.455,00 | KECAMATAN DOLOPO |
| | 7.01.01.2.07 | Pengadaan Barang Milik Daerah Penunjang Urusan Pemerintah Daerah | <i>jumlah dokumen pengadaan barang milik daerah yang dilaksanakan</i> | 1 Dokumen | | | 1 Dokumen | 60.250.750,00 | | | - | - | - | 1 Dokumen | 66.275.825,00 | KECAMATAN DOLOPO |
| | 7.01.01.2.07.06 | Pengadaan Peralatan dan Mesin Lainnya | | | | | | | | | | | | | | |
| | | | <i>Jumlah Unit Peralatan dan Mesin Lainnya yang Disediakan</i> | | | | 6 Unit | 60.250.750,00 | - Kab. Madiun, Dolopo, Semua Kel/Desa | LAIN-LAIN PENDAPATAN DAERAH YANG SAH, DANA TRANSFER UMUM-DANA ALOKASI UMUM | - | - | - | 6 Unit | 66.275.825,00 | KECAMATAN DOLOPO |
| | 7.01.01.2.08 | Penyediaan Jasa Penunjang Urusan Pemerintahan Daerah | <i>jumlah penyediaan jasa penunjang yang terpenuhi</i> | 12 Bulan | | | 12 Bulan | 89.219.150,00 | | | - | - | - | 12 Bulan | 98.141.065,00 | KECAMATAN DOLOPO |
| | 7.01.01.2.08.02 | Penyediaan Jasa Komunikasi, Sumber Daya Air dan Listrik | | | | | | | | | | | | | | |
| | | | <i>Jumlah Laporan Penyediaan Jasa Komunikasi, Sumber Daya Air dan Listrik yang Disediakan</i> | 12 Laporan | | | 1 Laporan | 20.009.150,00 | - Kab. Madiun, Dolopo, Semua Kel/Desa | LAIN-LAIN PENDAPATAN DAERAH YANG SAH | - | - | - | 1 Laporan | 22.010.065,00 | KECAMATAN DOLOPO |
| | 7.01.01.2.08.04 | Penyediaan Jasa Pelayanan Umum Kantor | | | | | | | | | | | | | | |
| | | | <i>Jumlah Laporan Penyediaan Jasa Pelayanan Umum Kantor yang Disediakan</i> | 12 Laporan | | | 1 Laporan | 69.210.000,00 | - Kab. Madiun, Dolopo, Semua Kel/Desa | LAIN-LAIN PENDAPATAN DAERAH YANG SAH | - | - | - | 1 Laporan | 76.131.000,00 | KECAMATAN DOLOPO |

| NO | KODE | URUSAN / BIDANG URUSAN / PROGRAM / KEGIATAN / SUB KEGIATAN | INDIKATOR PROGRAM / KEGIATAN / SUB KEGIATAN | TARGET AKHIR PERIODE RENSTRA OPD | REALISASI CAPAIAN RENJA OPD TAHUN 2022 | PRAKIRAAN CAPAIAN TARGET RENJA OPD TAHUN 2023 | CAPAIAN KINERJA DAN KERANGKA PENDANAAN | | | | | | KELOMPOK SASARAN | PRAKIRAAN MAJU RENCANA TAHUN 2025 | | PERANGKAT DAERAH PENANGGUNG JAWAB |
|----|-----------------|---|--|----------------------------------|--|---|--|-----------------------|---------------------------------------|--------------------------------------|-----------|--------|------------------|-----------------------------------|-----------------------|-----------------------------------|
| | | | | | | | TARGET 2024 | PAGU INDIKATIF (Rp) | LOKASI | SUMBER DANA | PRIORITAS | | | TARGET | PAGU INDIKATIF (Rp) | |
| | | | | | | | | | | | NASIONAL | DAERAH | | | | |
| 1 | 2 | 3 | 4 | 5 | 6 | 7 | 8 | 9 | 10 | 11 | 12 | 13 | 14 | 15 | 16 | 17 |
| | 7.01.01.2.09 | Pemeliharaan Barang Milik Daerah Penunjang Urusan Pemerintahan Daerah | <i>jumlah pemeliharaan barang milik daerah yang dilaksanakan</i> | 12 Bulan | | | 12 Bulan | 92.282.050,00 | | | - | - | - | 12 Bulan | 101.510.255,00 | KECAMATAN DOLOPO |
| | 7.01.01.2.09.01 | Penyediaan Jasa Pemeliharaan, Biaya Pemeliharaan, dan Pajak Kendaraan Perorangan Dinas atau Kendaraan Dinas Jabatan | | | | | | | | | | | | | | |
| | | | <i>Jumlah Kendaraan Perorangan Dinas atau Kendaraan Dinas Jabatan yang Dipelihara dan Dibayarkan Pajaknya</i> | 18 Unit | | | 8 Unit | 78.783.500,00 | - Kab. Madiun, Dolopo, Semua Kel/Desa | PENDAPATAN ASLI DAERAH (PAD) | - | - | - | 8 Unit | 86.661.850,00 | KECAMATAN DOLOPO |
| | 7.01.01.2.09.06 | Pemeliharaan Peralatan dan Mesin Lainnya | | | | | | | | | | | | | | |
| | | | <i>Jumlah Peralatan dan Mesin Lainnya yang Dipelihara</i> | 10 Unit | | | 25 Unit | 4.522.850,00 | - Kab. Madiun, Dolopo, Semua Kel/Desa | LAIN-LAIN PENDAPATAN DAERAH YANG SAH | - | - | - | 25 Unit | 4.975.135,00 | KECAMATAN DOLOPO |
| | 7.01.01.2.09.09 | Pemeliharaan/Rehabilitasi Gedung Kantor dan Bangunan Lainnya | | | | | | | | | | | | | | |
| | | | <i>Jumlah Gedung Kantor dan Bangunan Lainnya yang Dipelihara/Direhabilitasi</i> | 1 Unit | | | 5 Unit | 8.975.700,00 | - Kab. Madiun, Dolopo, Semua Kel/Desa | LAIN-LAIN PENDAPATAN DAERAH YANG SAH | - | - | - | 5 Unit | 9.873.270,00 | KECAMATAN DOLOPO |
| | 7.01 | KECAMATAN | | | | | | 246.305.400,00 | | | | | | | 215.935.940,00 | |
| 1. | 7.01.02 | PROGRAM PENYELENGGARAAN PEMERINTAHAN DAN PELAYANAN PUBLIK | <i>Presentase Layanan penyelenggaraan urusan pemerintahan umum</i> | 100 % | | | 100 % | 33.747.000,00 | | | | | | 100 % | 37.121.700,00 | |
| | 7.01.02.2.01 | Koordinasi Penyelenggaraan Kegiatan Pemerintahan di Tingkat Kecamatan | - | | | | - | 0,00 | | | - | - | - | - | 0,00 | KECAMATAN DOLOPO |
| | 7.01.02.2.01.02 | Peningkatan Efektifitas Kegiatan Pemerintahan di Tingkat Kecamatan | | | | | | | | | | | | | | |
| | | | <i>Jumlah Dokumen Peningkatan Efektifitas Kegiatan Pemerintahan di Tingkat Kecamatan</i> | | | | 2 Dokumen | 0,00 | - Kab. Madiun, Dolopo, Semua Kel/Desa | PENDAPATAN ASLI DAERAH (PAD) | - | - | - | 2 Dokumen | 0,00 | KECAMATAN DOLOPO |
| | 7.01.02.2.02 | Penyelenggaraan Urusan Pemerintahan yang Tidak Dilaksanakan oleh Unit Kerja Perangkat Daerah yang Ada di Kecamatan | <i>jumlah penyelenggaraan urusan pemerintahan yang tidak dilaksanakan oleh unit kerja perangkat daerah yang ada di kecamatan yang terlaksana</i> | 6 kegiatan | | | 6 kegiatan | 33.747.000,00 | | | - | - | - | 6 kegiatan | 37.121.700,00 | KECAMATAN DOLOPO |
| | 7.01.02.2.02.03 | Peningkatan Efektifitas Pelaksanaan Pelayanan kepada Masyarakat di Wilayah Kecamatan | | | | | | | | | | | | | | |
| | | | <i>Jumlah Laporan Peningkatan Efektifitas Pelaksanaan Pelayanan kepada Masyarakat di Wilayah Kecamatan</i> | 1 Laporan | | | 1 Laporan | 33.747.000,00 | - Kab. Madiun, Dolopo, Semua Kel/Desa | DANA TRANSFER UMUM-DANA BAGI HASIL | - | - | - | 1 Laporan | 37.121.700,00 | KECAMATAN DOLOPO |

| NO | KODE | URUSAN / BIDANG URUSAN / PROGRAM / KEGIATAN / SUB KEGIATAN | INDIKATOR PROGRAM / KEGIATAN / SUB KEGIATAN | TARGET AKHIR PERIODE RENSTRA OPD | REALISASI CAPAIAN RENJA OPD TAHUN 2022 | PRAKIRAAN CAPAIAN TARGET RENJA OPD TAHUN 2023 | CAPAIAN KINERJA DAN KERANGKA PENDANAAN | | | | | | KELOMPOK SASARAN | PRAKIRAAN MAJU RENCANA TAHUN 2025 | | PERANGKAT DAERAH PENANGGUNG JAWAB |
|----|-----------------|--|---|----------------------------------|--|---|--|---------------------|---------------------------------------|------------------------------------|-----------|--------|------------------|-----------------------------------|---------------------|-----------------------------------|
| | | | | | | | TARGET 2024 | PAGU INDIKATIF (Rp) | LOKASI | SUMBER DANA | PRIORITAS | | | TARGET | PAGU INDIKATIF (Rp) | |
| | | | | | | | | | | | NASIONAL | DAERAH | | | | |
| 1 | 2 | 3 | 4 | 5 | 6 | 7 | 8 | 9 | 10 | 11 | 12 | 13 | 14 | 15 | 16 | 17 |
| 2. | 7.01.03 | PROGRAM PEMBERDAYAAN MASYARAKAT DESA DAN KELURAHAN | Jumlah koordinasi kegiatan pemberdayaan kelurahan yang terlaksana Presentase Layanan pemberdayaan masyarakat desa dan kelurahan | 100 % | | | 12 Kali 100 % | 57.663.400,00 | | | | | | 12 Kali 100 % | 63.429.740,00 | |
| | 7.01.03.2.01 | Koordinasi Kegiatan Pemberdayaan Desa | Jumlah koordinasi kegiatan pemberdayaan desa | 10 Kali | | | 10 Kali | 57.663.400,00 | | | - | - | - | 10 Kali | 63.429.740,00 | KECAMATAN DOLOPO |
| | 7.01.03.2.01.01 | Peningkatan Partisipasi Masyarakat dalam Forum Musyawarah Perencanaan Pembangunan di Desa | | | | | | | | | | | | | | |
| | | | Jumlah Lembaga Kemasyarakatan yang Berpartisipasi dalam Forum Musyawarah Perencanaan Pembangunan di Desa | 10 Lembaga Kemasyarakatan | | | 7 Lembaga Kemasyarakatan | 7.076.500,00 | - Kab. Madiun, Dolopo, Semua Kel/Desa | PENDAPATAN ASLI DAERAH (PAD) | - | - | - | 7 Lembaga Kemasyarakatan | 7.784.150,00 | KECAMATAN DOLOPO |
| | 7.01.03.2.01.02 | Sinkronisasi Program Kerja dan Kegiatan Pemberdayaan Masyarakat yang Dilakukan oleh Pemerintah dan Swasta di Wilayah Kerja Kecamatan | | | | | | | | | | | | | | |
| | | | Jumlah Dokumen Sinkronisasi Program Kerja dan Kegiatan Pemberdayaan Masyarakat yang Dilakukan oleh Pemerintah dan Swasta di Wilayah Kerja Kecamatan | 3 Dokumen | | | 1 Dokumen | 27.206.900,00 | - Kab. Madiun, Dolopo, Semua Kel/Desa | DANA TRANSFER UMUM-DANA BAGI HASIL | - | - | - | 1 Dokumen | 29.927.590,00 | KECAMATAN DOLOPO |
| | 7.01.03.2.01.03 | Peningkatan Efektifitas Kegiatan Pemberdayaan Masyarakat di Wilayah Kecamatan | | | | | | | | | | | | | | |
| | | | Jumlah Laporan Peningkatan Efektivitas Kegiatan Pemberdayaan Masyarakat di Wilayah Kecamatan | 2 Laporan | | | 1 Laporan | 23.380.000,00 | - Kab. Madiun, Dolopo, Semua Kel/Desa | DANA TRANSFER UMUM-DANA BAGI HASIL | - | - | - | 1 Laporan | 25.718.000,00 | KECAMATAN DOLOPO |
| | 7.01.03.2.03 | Pemberdayaan Lembaga Kemasyarakatan Tingkat Kecamatan | - | | | | - | 0,00 | | | - | - | - | - | 0,00 | KECAMATAN DOLOPO |
| | 7.01.03.2.03.01 | Penyelenggaraan Lembaga Kemasyarakatan | | | | | | | | | | | | | | |
| | | | Jumlah Lembaga Kemasyarakatan yang Diselenggarakan | 13 Lembaga Kemasyarakatan | | | 1 Lembaga Kemasyarakatan | 0,00 | - Kab. Madiun, Dolopo, Semua Kel/Desa | DANA TRANSFER UMUM-DANA BAGI HASIL | - | - | - | 1 Lembaga Kemasyarakatan | 0,00 | KECAMATAN DOLOPO |
| 3. | 7.01.04 | PROGRAM KOORDINASI KETENTERAMAN DAN KETERTIBAN UMUM | Presentase Layanan koordinasi ketenteraman dan ketertiban umum | 100 % | | | 100 % | 20.755.000,00 | | | | | | 100 % | 22.830.500,00 | |
| | 7.01.04.7.03 | Koordinasi Upaya Penyelenggaraan Ketenteraman dan Ketertiban Umum | - | | | | - | 20.755.000,00 | | | - | - | - | - | 22.830.500,00 | KECAMATAN DOLOPO |
| | 7.01.04.7.03.01 | Sinergitas dengan Kepolisian Negara Republik Indonesia, Tentara Nasional Indonesia dan Instansi Vertikal di Wilayah Kecamatan | | | | | | | | | | | | | | |
| | | | Jumlah Laporan Hasil Sinergitas dengan Kepolisian Negara Republik Indonesia, Tentara Nasional Indonesia dan Instansi Vertikal di Wilayah Kecamatan | | | | 1 Laporan | 20.755.000,00 | - Kab. Madiun, Dolopo, Semua Kel/Desa | DANA TRANSFER UMUM-DANA BAGI HASIL | - | - | - | 1 Laporan | 22.830.500,00 | KECAMATAN DOLOPO |

| NO | KODE | URUSAN / BIDANG URUSAN / PROGRAM / KEGIATAN / SUB KEGIATAN | INDIKATOR PROGRAM / KEGIATAN / SUB KEGIATAN | TARGET AKHIR PERIODE RENSTRA OPD | REALISASI CAPAIAN RENJA OPD TAHUN 2022 | PRAKIRAAN CAPAIAN TARGET RENJA OPD TAHUN 2023 | CAPAIAN KINERJA DAN KERANGKA PENDANAAN | | | | | | KELOMPOK SASARAN | PRAKIRAAN MAJU RENCANA TAHUN 2025 | | PERANGKAT DAERAH PENANGGUNG JAWAB |
|--------------------|-----------------|--|---|--|---|---|--|-------------------------|---|---|-----------|--------|---------------------|--------------------------------------|-------------------------|--------------------------------------|
| | | | | | | | TARGET 2024 | PAGU INDIKATIF (Rp) | LOKASI | SUMBER DANA | PRIORITAS | | | TARGET | PAGU INDIKATIF (Rp) | |
| | | | | | | | | | | | NASIONAL | DAERAH | | | | |
| 1 | 2 | 3 | 4 | 5 | 6 | 7 | 8 | 9 | 10 | 11 | 12 | 13 | 14 | 15 | 16 | 17 |
| 4. | 7.01.05 | PROGRAM PENYELENGGARAAN URUSAN PEMERINTAHAN UMUM | <i>Presentase Layanan penyelenggaraan urusan pemerintahan umum</i> | 100 % | | | 100 % | 100.000.000,00 | | | | | | 100 % | 55.000.000,00 | |
| | 7.01.05.2.01 | Penyelenggaraan Urusan Pemerintahan Umum Sesuai Penugasan Kepala Daerah | <i>jumlah penyelenggaraan urusan pemerintahan umum sesuai penugasan kepala daerah yang terlaksana</i> | 1 kegiatan | | | 1 kegiatan | 100.000.000,00 | | | - | - | - | 1 kegiatan | 55.000.000,00 | KECAMATAN DOLOPO |
| | 7.01.05.2.01.03 | Pembinaan Persatuan dan Kesatuan Bangsa | | | | | | | | | | | | | | |
| | | | <i>Jumlah Orang yang Mengikuti Pembinaan Persatuan dan Kesatuan Bangsa</i> | 100 Orang | | | 2 Orang | 50.000.000,00 | - Kab. Madiun, Dolopo, Semua Kel/Desa | PENDAPATAN ASLI DAERAH (PAD) | - | - | - | 2 Orang | 0,00 | KECAMATAN DOLOPO |
| | | | <i>Jumlah Orang yang Mengikuti Pembinaan Persatuan dan Kesatuan Bangsa</i> | 100 Orang | | | 100 Orang | 50.000.000,00 | - Kab. Madiun, Dolopo, Semua Kel/Desa | DANA TRANSFER UMUM-DANA BAGI HASIL | - | - | - | 100 Orang | 55.000.000,00 | KECAMATAN DOLOPO |
| 5. | 7.01.06 | PROGRAM PEMBINAAN DAN PENGAWASAN PEMERINTAHAN DESA | <i>Persentase Layanan Pembinaan dan pengawasan pemerintahan desa</i> | 100 % | | | 100 % | 34.140.000,00 | | | | | | 100 % | 37.554.000,00 | |
| | 7.01.06.2.01 | Fasilitasi, Rekomendasi dan Koordinasi Pembinaan dan Pengawasan Pemerintahan Desa | <i>Jumlah Fasilitasi, Rekomendasi dan koordinasi pembinaan dan pengawasan pemerintahan desa yang terlaksana</i> | 12 kali | | | 12 kali | 34.140.000,00 | | | - | - | - | 12 kali | 37.554.000,00 | KECAMATAN DOLOPO |
| | 7.01.06.2.01.02 | Fasilitasi Administrasi Tata Pemerintahan Desa | | | | | | | | | | | | | | |
| | | | <i>Jumlah Dokumen yang Difasilitasi dalam rangka Administrasi Tata Pemerintahan Desa</i> | 1 Dokumen | | | 10 Dokumen | 22.008.000,00 | - Kab. Madiun, Dolopo, Semua Kel/Desa | PENDAPATAN ASLI DAERAH (PAD) | - | - | - | 10 Dokumen | 24.208.800,00 | KECAMATAN DOLOPO |
| | 7.01.06.2.01.05 | Fasilitasi Pelaksanaan Tugas Kepala Desa dan Perangkat Desa | | | | | | | | | | | | | | |
| | | | <i>Jumlah Dokumen Fasilitasi dalam rangka Pelaksanaan Tugas Kepala Desa dan Perangkat Desa</i> | 1 Dokumen | | | 10 Dokumen | 12.132.000,00 | - Kab. Madiun, Dolopo, Semua Kel/Desa | PENDAPATAN ASLI DAERAH (PAD) | - | - | - | 10 Dokumen | 13.345.200,00 | KECAMATAN DOLOPO |
| J U M L A H | | | | | | | | 4.200.612.421,00 | | | | | | | 4.565.673.663,00 | |

**RENCANA KERJA ORGANISASI PERANGKAT DAERAH (RENJA OPD)
KELURAHAN BANGUNSARI DOLOPO KAB. MADIUN
TAHUN 2024**

| NO | KODE | URUSAN / BIDANG URUSAN / PROGRAM / KEGIATAN / SUB KEGIATAN | INDIKATOR PROGRAM / KEGIATAN / SUB KEGIATAN | TARGET AKHIR PERIODE RENSTRA OPD | REALISASI CAPAIAN RENJA OPD TAHUN 2022 | PRAKIRAAN CAPAIAN TARGET RENJA OPD TAHUN 2023 | CAPAIAN KINERJA DAN KERANGKA PENDANAAN | | | | | KELOMPOK SASARAN | PRAKIRAAN MAJU RENCANA TAHUN 2025 | | PERANGKAT DAERAH PENANGGUNG JAWAB | | |
|----|-----------------|--|--|--|---|---|--|-----------------------|---|---|-----------|---------------------|--------------------------------------|--------------------------------------|--------------------------------------|--------------------------------|--|
| | | | | | | | TARGET 2024 | PAGU INDIKATIF (Rp) | LOKASI | SUMBER DANA | PRIORITAS | | TARGET | PAGU INDIKATIF (Rp) | | | |
| | | | | | | | | | | | NASIONAL | | | | | DAERAH | |
| 1 | 2 | 3 | 4 | 5 | 6 | 7 | 8 | 9 | 10 | 11 | 12 | 13 | 14 | 15 | 16 | 17 | |
| | | KELURAHAN BANGUNSARI DOLOPO | | | | | | 700.000.000,00 | | | | | | | | 742.577.619,00 | |
| | 7 | UNSUR KEWILAYAHAN | | | | | | 700.000.000,00 | | | | | | | | 742.577.619,00 | |
| | 7.01 | KECAMATAN | | | | | | 247.013.825,00 | | | | | | | | 262.915.619,00 | |
| 1. | 7.01.01 | PROGRAM PENUNJANG URUSAN PEMERINTAHAN DAERAH KABUPATEN/KOTA | <i>Kepuasan ASN terhadap pelayanan kesekretariatan Perangkat Daerah Nilai Pengawasan Kearsipan Internal Nilai SAKIP Perangkat Daerah</i> | 39 Nilai | | | 90 persen 37 Nilai 80,01 nilai | 247.013.825,00 | | | | | | 90 persen 37 Nilai 80,01 nilai | 262.915.619,00 | | |
| | 7.01.01.2.06 | Administrasi Umum Perangkat Daerah | <i>Jumlah Arsip Aktif yang dibuatkan daftar aktif jumlah layanan administrasi umum yang tersedia</i> | 1 Dokumen | | | 1 Dokumen 12 Bulan | 88.192.284,00 | | | - | - | - | 1 Dokumen 12 Bulan | 90.205.250,00 | KELURAHAN BANGUNSARI DOLOPO | |
| | 7.01.01.2.06.04 | Penyediaan Bahan Logistik Kantor | | | | | | | | | | | | | | | |
| | | | <i>Jumlah Paket Bahan Logistik Kantor yang Disediakan</i> | 5 Paket | | | 12 Paket | 44.582.284,00 | - Kab. Madiun, Dolopo, Bangunsari | DANA TRANSFER UMUM-DANA ALOKASI UMUM | - | - | - | 12 Paket | 45.505.000,00 | KELURAHAN BANGUNSARI DOLOPO | |
| | 7.01.01.2.06.05 | Penyediaan Barang Cetak dan Penggandaan | | | | | | | | | | | | | | | |
| | | | <i>Jumlah Paket Barang Cetak dan Penggandaan yang Disediakan</i> | 1 Paket | | | 12 Paket | 9.910.000,00 | - Kab. Madiun, Dolopo, Bangunsari | DANA TRANSFER UMUM-DANA ALOKASI UMUM | - | - | - | 12 Paket | 10.157.750,00 | KELURAHAN BANGUNSARI DOLOPO | |
| | 7.01.01.2.06.09 | Penyelenggaraan Rapat Koordinasi dan Konsultasi SKPD | | | | | | | | | | | | | | | |
| | | | <i>Jumlah Laporan Penyelenggaraan Rapat Koordinasi dan Konsultasi SKPD</i> | 100 Laporan | | | 12 Laporan | 33.700.000,00 | - Kab. Madiun, Dolopo, Bangunsari | PENDAPATAN ASLI DAERAH (PAD) | - | - | - | 12 Laporan | 34.542.500,00 | KELURAHAN BANGUNSARI DOLOPO | |
| | 7.01.01.2.07 | Pengadaan Barang Milik Daerah Penunjang Urusan Pemerintah Daerah | <i>jumlah dokumen pengadaan barang milik daerah yang dilaksanakan</i> | 1 Dokumen | | | 1 Dokumen | 22.000.000,00 | | | - | - | - | 1 Dokumen | 17.425.000,00 | KELURAHAN BANGUNSARI DOLOPO | |
| | 7.01.01.2.07.06 | Pengadaan Peralatan dan Mesin Lainnya | | | | | | | | | | | | | | | |
| | | | <i>Jumlah Unit Peralatan dan Mesin Lainnya yang Disediakan</i> | | | | 5 Unit | 22.000.000,00 | - Kab. Madiun, Dolopo, Bangunsari | DANA TRANSFER UMUM-DANA ALOKASI UMUM | - | - | - | 5 Unit | 17.425.000,00 | KELURAHAN BANGUNSARI DOLOPO | |
| | 7.01.01.2.08 | Penyediaan Jasa Penunjang Urusan Pemerintahan Daerah | <i>jumlah penyediaan jasa penunjang yang terpenuhi</i> | 12 Bulan | | | 12 Bulan | 120.064.941,00 | | | - | - | - | 12 Bulan | 137.923.940,00 | KELURAHAN BANGUNSARI DOLOPO | |
| | 7.01.01.2.08.02 | Penyediaan Jasa Komunikasi, Sumber Daya Air dan Listrik | | | | | | | | | | | | | | | |
| | | | <i>Jumlah Laporan Penyediaan Jasa Komunikasi, Sumber Daya Air dan Listrik yang Disediakan</i> | 12 Laporan | | | 12 Laporan | 28.864.941,00 | - Kab. Madiun, Dolopo, Bangunsari | LAIN-LAIN PENDAPATAN DAERAH YANG SAH | - | - | - | 12 Laporan | 44.443.940,00 | KELURAHAN BANGUNSARI DOLOPO | |
| | 7.01.01.2.08.04 | Penyediaan Jasa Pelayanan Umum Kantor | | | | | | | | | | | | | | | |

| NO | KODE | URUSAN / BIDANG URUSAN / PROGRAM / KEGIATAN / SUB KEGIATAN | INDIKATOR PROGRAM / KEGIATAN / SUB KEGIATAN | TARGET AKHIR PERIODE RENSTRA OPD | REALISASI CAPAIAN RENJA OPD TAHUN 2022 | PRAKIRAAN CAPAIAN TARGET RENJA OPD TAHUN 2023 | CAPAIAN KINERJA DAN KERANGKA PENDANAAN | | | | | | KELOMPOK SASARAN | PRAKIRAAN MAJU RENCANA TAHUN 2025 | | PERANGKAT DAERAH PENANGGUNG JAWAB |
|----|-----------------|---|---|----------------------------------|--|---|--|-----------------------|-----------------------------------|--|-----------|--------|------------------|-----------------------------------|-----------------------|-----------------------------------|
| | | | | | | | TARGET 2024 | PAGU INDIKATIF (Rp) | LOKASI | SUMBER DANA | PRIORITAS | | | TARGET | PAGU INDIKATIF (Rp) | |
| | | | | | | | | | | | NASIONAL | DAERAH | | | | |
| 1 | 2 | 3 | 4 | 5 | 6 | 7 | 8 | 9 | 10 | 11 | 12 | 13 | 14 | 15 | 16 | 17 |
| | | | <i>Jumlah Laporan Penyediaan Jasa Pelayanan Umum Kantor yang Disediakan</i> | 12 Laporan | | | 12 Laporan | 91.200.000,00 | - Kab. Madiun, Dolopo, Bangunsari | LAIN-LAIN PENDAPATAN DAERAH YANG SAH | - | - | - | 12 Laporan | 93.480.000,00 | KELURAHAN BANGUNSARI DOLOPO |
| | 7.01.01.2.09 | Pemeliharaan Barang Milik Daerah Penunjang Urusan Pemerintahan Daerah | <i>jumlah pemeliharaan barang milik daerah yang dilaksanakan</i> | 12 Bulan | | | 12 Bulan | 16.756.600,00 | | | - | - | - | 12 Bulan | 17.361.429,00 | KELURAHAN BANGUNSARI DOLOPO |
| | 7.01.01.2.09.01 | Penyediaan Jasa Pemeliharaan, Biaya Pemeliharaan, dan Pajak Kendaraan Perorangan Dinas atau Kendaraan Dinas Jabatan | | | | | | | | | | | | | | |
| | | | <i>Jumlah Kendaraan Perorangan Dinas atau Kendaraan Dinas Jabatan yang Dipelihara dan Dibayarkan Pajaknya</i> | 18 Unit | | | 2 Unit | 2.095.000,00 | - Kab. Madiun, Dolopo, Bangunsari | DANA TRANSFER UMUM-DANA ALOKASI UMUM | - | - | - | 2 Unit | 2.147.375,00 | KELURAHAN BANGUNSARI DOLOPO |
| | 7.01.01.2.09.06 | Pemeliharaan Peralatan dan Mesin Lainnya | | | | | | | | | | | | | | |
| | | | <i>Jumlah Peralatan dan Mesin Lainnya yang Dipelihara</i> | 10 Unit | | | 12 Unit | 6.000.000,00 | - Kab. Madiun, Dolopo, Bangunsari | DANA TRANSFER UMUM-DANA ALOKASI UMUM | - | - | - | 12 Unit | 6.538.300,00 | KELURAHAN BANGUNSARI DOLOPO |
| | 7.01.01.2.09.09 | Pemeliharaan/Rehabilitasi Gedung Kantor dan Bangunan Lainnya | | | | | | | | | | | | | | |
| | | | <i>Jumlah Gedung Kantor dan Bangunan Lainnya yang Dipelihara/Direhabilitasi</i> | 1 Unit | | | 12 Unit | 8.661.600,00 | - Kab. Madiun, Dolopo, Bangunsari | DANA TRANSFER UMUM-DANA ALOKASI UMUM | - | - | - | 12 Unit | 8.675.754,00 | KELURAHAN BANGUNSARI DOLOPO |
| | 7.01 | KECAMATAN | | | | | | 452.986.175,00 | | | | | | | 479.662.000,00 | |
| 1. | 7.01.03 | PROGRAM PEMBERDAYAAN MASYARAKAT DESA DAN KELURAHAN | <i>Jumlah koordinasi kegiatan pemberdayaan kelurahan yang terlaksana Presentase Layanan pemberdayaan masyarakat desa dan kelurahan</i> | 100 % | | | 12 Kali 100 % | 452.986.175,00 | | | | | | 12 Kali 100 % | 479.662.000,00 | |
| | 7.01.03.2.02 | Kegiatan Pemberdayaan Kelurahan | <i>Jumlah koordinasi kegiatan pemberdayaan kelurahan yang terlaksana</i> | 12 kali | | | 12 kali | 452.986.175,00 | | | - | - | - | 12 kali | 479.662.000,00 | KELURAHAN BANGUNSARI DOLOPO |
| | 7.01.03.2.02.02 | Pembangunan Sarana dan Prasarana Kelurahan | | | | | | | | | | | | | | |
| | | | <i>Jumlah Sarana dan Prasarana Kelurahan yang Terbangun</i> | | | | 2 Unit | 187.492.225,00 | - Kab. Madiun, Dolopo, Bangunsari | DANA TRANSFER UMUM-DANA ALOKASI UMUM | - | - | - | 2 Unit | 207.522.000,00 | KELURAHAN BANGUNSARI DOLOPO |
| | 7.01.03.2.02.03 | Pemberdayaan Masyarakat di Kelurahan | | | | | | | | | | | | | | |
| | | | <i>Jumlah Pokmas dan Ormas yang Melaksanakan Pemberdayaan Masyarakat di Kelurahan</i> | | | | 0 Pokmas / Ormas | 101.843.950,00 | - Kab. Madiun, Dolopo, Bangunsari | LAIN-LAIN PENDAPATAN DAERAH YANG SAH, PENDAPATAN ASLI DAERAH (PAD) | - | - | - | 0 Pokmas / Ormas | 104.390.000,00 | KELURAHAN BANGUNSARI DOLOPO |
| | 7.01.03.2.02.04 | Evaluasi Kelurahan | | | | | | | | | | | | | | |

| NO | KODE | URUSAN / BIDANG URUSAN / PROGRAM / KEGIATAN / SUB KEGIATAN | INDIKATOR PROGRAM / KEGIATAN / SUB KEGIATAN | TARGET AKHIR PERIODE RENSTRA OPD | REALISASI CAPAIAN RENJA OPD TAHUN 2022 | PRAKIRAAN CAPAIAN TARGET RENJA OPD TAHUN 2023 | CAPAIAN KINERJA DAN KERANGKA PENDANAAN | | | | | KELOMPOK SASARAN | PRAKIRAAN MAJU RENCANA TAHUN 2025 | | PERANGKAT DAERAH PENANGGUNG JAWAB | |
|--------------------|------|---|--|--|---|---|--|-----------------------|---|--|-----------|---------------------|--------------------------------------|---------------------|--------------------------------------|--------------------------------|
| | | | | | | | TARGET 2024 | PAGU INDIKATIF (Rp) | LOKASI | SUMBER DANA | PRIORITAS | | TARGET | PAGU INDIKATIF (Rp) | | |
| | | | | | | | | | | | NASIONAL | | | | | DAERAH |
| 1 | 2 | 3 | 4 | 5 | 6 | 7 | 8 | 9 | 10 | 11 | 12 | 13 | 14 | 15 | 16 | 17 |
| | | | <i>Jumlah Laporan Hasil Evaluasi Kelurahan</i> | | | | 0 Laporan | 163.650.000,00 | - Kab. Madiun, Dolopo, Bangunsari | LAIN-LAIN PENDAPATAN DAERAH YANG SAH, PENDAPATAN ASLI DAERAH (PAD) | - | - | - | 0 Laporan | 167.750.000,00 | KELURAHAN BANGUNSARI DOLOPO |
| J U M L A H | | | | | | | | 700.000.000,00 | | | | | | | 742.577.619,00 | |

**RENCANA KERJA ORGANISASI PERANGKAT DAERAH (RENJA OPD)
KELURAHAN MLILIR KAB. MADIUN
TAHUN 2024**

| NO | KODE | URUSAN / BIDANG URUSAN / PROGRAM / KEGIATAN / SUB KEGIATAN | INDIKATOR PROGRAM / KEGIATAN / SUB KEGIATAN | TARGET AKHIR PERIODE RENSTRA OPD | REALISASI CAPAIAN RENJA OPD TAHUN 2022 | PRAKIRAAN CAPAIAN TARGET RENJA OPD TAHUN 2023 | CAPAIAN KINERJA DAN KERANGKA PENDANAAN | | | | | | KELOMPOK SASARAN | PRAKIRAAN MAJU RENCANA TAHUN 2025 | | PERANGKAT DAERAH PENANGGUNG JAWAB |
|----|-----------------|---|---|--|---|---|--|-----------------------|----------------------------------|---|-----------|--------|---------------------|--------------------------------------|-----------------------|--------------------------------------|
| | | | | | | | TARGET 2024 | PAGU INDIKATIF (Rp) | LOKASI | SUMBER DANA | PRIORITAS | | | TARGET | PAGU INDIKATIF (Rp) | |
| | | | | | | | | | | | NASIONAL | DAERAH | | | | |
| 1 | 2 | 3 | 4 | 5 | 6 | 7 | 8 | 9 | 10 | 11 | 12 | 13 | 14 | 15 | 16 | 17 |
| | | KELURAHAN MLILIR | | | | | | 700.000.000,00 | | | | | | | 770.000.000,00 | |
| | 7 | UNSUR KEWILAYAHAN | | | | | | 700.000.000,00 | | | | | | | 770.000.000,00 | |
| | 7.01 | KECAMATAN | | | | | | 282.250.000,00 | | | | | | | 310.475.000,00 | |
| 1. | 7.01.01 | PROGRAM PENUNJANG URUSAN PEMERINTAHAN DAERAH KABUPATEN/KOTA | <i>Kepuasan ASN terhadap pelayanan kesekretariatan Perangkat Daerah Nilai Pengawasan Kearsipan Internal Nilai SAKIP Perangkat Daerah</i> | 90 persen | | | 90 persen 37 Nilai 80,01 nilai | 282.250.000,00 | | | | | | 90 persen 37 Nilai 80,01 nilai | 310.475.000,00 | |
| | 7.01.01.2.01 | Perencanaan, Penggangan, dan Evaluasi Kinerja Perangkat Daerah | <i>jumlah dokumen perencanaan, pengangan, dan evaluasi kinerja perangkat daerah yang disusun</i> | 19 Dokumen | | | 19 Dokumen | 19.000.000,00 | | | - | - | - | 19 Dokumen | 20.900.000,00 | KELURAHAN MLILIR |
| | 7.01.01.2.01.06 | Koordinasi dan Penyusunan Laporan Capaian Kinerja dan Ikhtisar Realisasi Kinerja SKPD | | | | | | | | | | | | | | |
| | | | <i>Jumlah Laporan Capaian Kinerja dan Ikhtisar Realisasi Kinerja SKPD dan Laporan Hasil Koordinasi Penyusunan Laporan Capaian Kinerja dan Ikhtisar Realisasi Kinerja SKPD</i> | | | | 4 Laporan | 19.000.000,00 | - Kab. Madiun, Dolopo, Mlilir | PENDAPATAN BAGI HASIL | - | - | - | 4 Laporan | 20.900.000,00 | KELURAHAN MLILIR |
| | 7.01.01.2.06 | Administrasi Umum Perangkat Daerah | <i>Jumlah Arsip Aktif yang dibuatkan daftar aktif jumlah layanan administrasi umum yang tersedia</i> | 1 Dokumen | | | 1 Dokumen 12 Bulan | 67.750.000,00 | | | - | - | - | 1 Dokumen 12 Bulan | 74.525.000,00 | KELURAHAN MLILIR |
| | 7.01.01.2.06.01 | Penyediaan Komponen Instalasi Listrik/Penerangan Bangunan Kantor | | | | | | | | | | | | | | |
| | | | <i>Jumlah Paket Komponen Instalasi Listrik/Penerangan Bangunan Kantor yang Disediakan</i> | 1 Paket | | | 4 Paket | 3.770.000,00 | - Kab. Madiun, Dolopo, Mlilir | DANA TRANSFER UMUM-DANA ALOKASI UMUM | - | - | - | 4 Paket | 4.147.000,00 | KELURAHAN MLILIR |
| | 7.01.01.2.06.03 | Penyediaan Peralatan Rumah Tangga | | | | | | | | | | | | | | |
| | | | <i>Jumlah Paket Peralatan Rumah Tangga yang Disediakan</i> | 1 Paket | | | 2 Paket | 9.000.000,00 | - Kab. Madiun, Dolopo, Mlilir | PENDAPATAN BAGI HASIL | - | - | - | 2 Paket | 9.900.000,00 | KELURAHAN MLILIR |
| | 7.01.01.2.06.04 | Penyediaan Bahan Logistik Kantor | | | | | | | | | | | | | | |
| | | | <i>Jumlah Paket Bahan Logistik Kantor yang Disediakan</i> | 5 Paket | | | 2 Paket | 24.000.000,00 | - Kab. Madiun, Dolopo, Mlilir | DANA TRANSFER UMUM-DANA ALOKASI UMUM | - | - | - | 2 Paket | 26.400.000,00 | KELURAHAN MLILIR |
| | 7.01.01.2.06.05 | Penyediaan Barang Cetak dan Penggandaan | | | | | | | | | | | | | | |
| | | | <i>Jumlah Paket Barang Cetak dan Penggandaan yang Disediakan</i> | 1 Paket | | | 1 Paket | 4.000.000,00 | - Kab. Madiun, Dolopo, Mlilir | DANA TRANSFER UMUM-DANA ALOKASI UMUM | - | - | - | 1 Paket | 4.400.000,00 | KELURAHAN MLILIR |

| NO | KODE | URUSAN / BIDANG URUSAN / PROGRAM / KEGIATAN / SUB KEGIATAN | INDIKATOR PROGRAM / KEGIATAN / SUB KEGIATAN | TARGET AKHIR PERIODE RENSTRA OPD | REALISASI CAPAIAN RENJA OPD TAHUN 2022 | PRAKIRAAN CAPAIAN TARGET RENJA OPD TAHUN 2023 | CAPAIAN KINERJA DAN KERANGKA PENDANAAN | | | | | | KELOMPOK SASARAN | PRAKIRAAN MAJU RENCANA TAHUN 2025 | | PERANGKAT DAERAH PENANGGUNG JAWAB |
|----|-----------------|---|---|----------------------------------|--|---|--|---------------------|--|--------------------------------------|-----------|--------|------------------|-----------------------------------|---------------------|-----------------------------------|
| | | | | | | | TARGET 2024 | PAGU INDIKATIF (Rp) | LOKASI | SUMBER DANA | PRIORITAS | | | TARGET | PAGU INDIKATIF (Rp) | |
| | | | | | | | | | | | NASIONAL | DAERAH | | | | |
| 1 | 2 | 3 | 4 | 5 | 6 | 7 | 8 | 9 | 10 | 11 | 12 | 13 | 14 | 15 | 16 | 17 |
| | 7.01.01.2.06.06 | Penyediaan Bahan Bacaan dan Peraturan Perundang-undangan | | | | | | | | | | | | | | |
| | | | <i>Jumlah Dokumen Bahan Bacaan dan Peraturan Perundang-Undangan yang Disediakan</i> | 12 Dokumen | | | 12 Dokumen | 1.980.000,00 | - Kab. Madiun, Dolopo, Mlilir | DANA TRANSFER UMUM-DANA ALOKASI UMUM | - | - | - | 12 Dokumen | 2.178.000,00 | KELURAHAN MLILIR |
| | 7.01.01.2.06.09 | Penyelenggaraan Rapat Koordinasi dan Konsultasi SKPD | | | | | | | | | | | | | | |
| | | | <i>Jumlah Laporan Penyelenggaraan Rapat Koordinasi dan Konsultasi SKPD</i> | 100 Laporan | | | 12 Laporan | 25.000.000,00 | - Kab. Madiun, Dolopo, Mlilir | PENDAPATAN BAGI HASIL | - | - | - | 12 Laporan | 27.500.000,00 | KELURAHAN MLILIR |
| | 7.01.01.2.07 | Pengadaan Barang Milik Daerah Penunjang Urusan Pemerintah Daerah | <i>jumlah dokumen pengadaan barang milik daerah yang dilaksanakan</i> | 1 Dokumen | | | 1 Dokumen | 21.650.000,00 | | | - | - | - | 1 Dokumen | 23.815.000,00 | KELURAHAN MLILIR |
| | 7.01.01.2.07.06 | Pengadaan Peralatan dan Mesin Lainnya | | | | | | | | | | | | | | |
| | | | <i>Jumlah Unit Peralatan dan Mesin Lainnya yang Disediakan</i> | | | | 4 Unit | 21.650.000,00 | - Kab. Madiun, Dolopo, Mlilir | DANA TRANSFER UMUM-DANA ALOKASI UMUM | - | - | - | 4 Unit | 23.815.000,00 | KELURAHAN MLILIR |
| | 7.01.01.2.08 | Penyediaan Jasa Penunjang Urusan Pemerintahan Daerah | <i>jumlah penyediaan jasa penunjang yang terpenuhi</i> | 12 Bulan | | | 12 Bulan | 113.300.000,00 | | | - | - | - | 12 Bulan | 124.630.000,00 | KELURAHAN MLILIR |
| | 7.01.01.2.08.02 | Penyediaan Jasa Komunikasi, Sumber Daya Air dan Listrik | | | | | | | | | | | | | | |
| | | | <i>Jumlah Laporan Penyediaan Jasa Komunikasi, Sumber Daya Air dan Listrik yang Disediakan</i> | 12 Laporan | | | 12 Laporan | 10.100.000,00 | - Kab. Madiun, Semua Kecamatan, Semua Kel/Desa | DANA TRANSFER UMUM-DANA ALOKASI UMUM | - | - | - | 12 Laporan | 11.110.000,00 | KELURAHAN MLILIR |
| | 7.01.01.2.08.04 | Penyediaan Jasa Pelayanan Umum Kantor | | | | | | | | | | | | | | |
| | | | <i>Jumlah Laporan Penyediaan Jasa Pelayanan Umum Kantor yang Disediakan</i> | 12 Laporan | | | 12 Laporan | 103.200.000,00 | - Kab. Madiun, Dolopo, Mlilir | PENDAPATAN BAGI HASIL | - | - | - | 12 Laporan | 113.520.000,00 | KELURAHAN MLILIR |
| | 7.01.01.2.09 | Pemeliharaan Barang Milik Daerah Penunjang Urusan Pemerintahan Daerah | <i>jumlah pemeliharaan barang milik daerah yang dilaksanakan</i> | 12 Bulan | | | 12 Bulan | 60.550.000,00 | | | - | - | - | 12 Bulan | 66.605.000,00 | KELURAHAN MLILIR |
| | 7.01.01.2.09.01 | Penyediaan Jasa Pemeliharaan, Biaya Pemeliharaan, dan Pajak Kendaraan Perorangan Dinas atau Kendaraan Dinas Jabatan | | | | | | | | | | | | | | |
| | | | <i>Jumlah Kendaraan Perorangan Dinas atau Kendaraan Dinas Jabatan yang Dipelihara dan Dibayarkan Pajaknya</i> | 18 Unit | | | 2 Unit | 5.500.000,00 | - Kab. Madiun, Dolopo, Mlilir | DANA TRANSFER UMUM-DANA ALOKASI UMUM | - | - | - | 2 Unit | 6.050.000,00 | KELURAHAN MLILIR |
| | 7.01.01.2.09.06 | Pemeliharaan Peralatan dan Mesin Lainnya | | | | | | | | | | | | | | |
| | | | <i>Jumlah Peralatan dan Mesin Lainnya yang Dipelihara</i> | 10 Unit | | | 13 Unit | 8.990.000,00 | - Kab. Madiun, Dolopo, Mlilir | DANA TRANSFER UMUM-DANA ALOKASI UMUM | - | - | - | 13 Unit | 9.900.000,00 | KELURAHAN MLILIR |
| | 7.01.01.2.09.09 | Pemeliharaan/Rehabilitasi Gedung Kantor dan Bangunan Lainnya | | | | | | | | | | | | | | |

| NO | KODE | URUSAN / BIDANG URUSAN / PROGRAM / KEGIATAN / SUB KEGIATAN | INDIKATOR PROGRAM / KEGIATAN / SUB KEGIATAN | TARGET AKHIR PERIODE RENSTRA OPD | REALISASI CAPAIAN RENJA OPD TAHUN 2022 | PRAKIRAAN CAPAIAN TARGET RENJA OPD TAHUN 2023 | CAPAIAN KINERJA DAN KERANGKA PENDANAAN | | | | | KELOMPOK SASARAN | PRAKIRAAN MAJU RENCANA TAHUN 2025 | | PERANGKAT DAERAH PENANGGUNG JAWAB | |
|----|-----------------|--|---|----------------------------------|--|---|--|-----------------------|-------------------------------|--|-----------|------------------|-----------------------------------|----------------------|-----------------------------------|------------------|
| | | | | | | | TARGET 2024 | PAGU INDIKATIF (Rp) | LOKASI | SUMBER DANA | PRIORITAS | | TARGET | PAGU INDIKATIF (Rp) | | |
| | | | | | | | | | | | NASIONAL | | | | | DAERAH |
| 1 | 2 | 3 | 4 | 5 | 6 | 7 | 8 | 9 | 10 | 11 | 12 | 13 | 14 | 15 | 16 | 17 |
| | | | <i>Jumlah Gedung Kantor dan Bangunan Lainnya yang Dipelihara/Direhabilitasi</i> | 1 Unit | | | 1 Unit | 46.060.000,00 | - Kab. Madiun, Dolopo, Mlilir | PENDAPATAN BAGI HASIL | - | - | - | 1 Unit | 50.655.000,00 | KELURAHAN MLILIR |
| | 7.01 | KECAMATAN | | | | | | 417.750.000,00 | | | | | | | 459.525.000,00 | |
| 1. | 7.01.03 | PROGRAM PEMBERDAYAAN MASYARAKAT DESA DAN KELURAHAN | <i>Jumlah koordinasi kegiatan pemberdayaan kelurahan yang terlaksana Presentase Layanan pemberdayaan masyarakat desa dan kelurahan</i> | 12 Kali | | | 12 Kali 100 % | 417.750.000,00 | | | | | | 12 Kali 100 % | 459.525.000,00 | |
| | 7.01.03.2.02 | Kegiatan Pemberdayaan Kelurahan | <i>Jumlah koordinasi kegiatan pemberdayaan kelurahan yang terlaksana</i> | 12 kali | | | 12 kali | 417.750.000,00 | | | - | - | - | 12 kali | 459.525.000,00 | KELURAHAN MLILIR |
| | 7.01.03.2.02.02 | Pembangunan Sarana dan Prasarana Kelurahan | | | | | | | | | | | | | | |
| | | | <i>Jumlah Sarana dan Prasarana Kelurahan yang Terbangun</i> | | | | 1 Unit | 150.000.000,00 | - Kab. Madiun, Dolopo, Mlilir | DAU TAMBAHAN DUKUNGAN PENDANAAN BAGI KELURAHAN | - | - | - | 1 Unit | 165.000.000,00 | KELURAHAN MLILIR |
| | 7.01.03.2.02.03 | Pemberdayaan Masyarakat di Kelurahan | | | | | | | | | | | | | | |
| | | | <i>Jumlah Pokmas dan Ormas yang Melaksanakan Pemberdayaan Masyarakat di Kelurahan</i> | | | | 7 Pokmas / Ormas | 102.750.000,00 | - Kab. Madiun, Dolopo, Mlilir | DAU TAMBAHAN DUKUNGAN PENDANAAN BAGI KELURAHAN, PENDAPATAN ASLI DAERAH (PAD) | - | - | - | 7 Pokmas / Ormas | 113.025.000,00 | KELURAHAN MLILIR |
| | 7.01.03.2.02.04 | Evaluasi Kelurahan | | | | | | | | | | | | | | |
| | | | <i>Jumlah Laporan Hasil Evaluasi Kelurahan</i> | | | | 3 Laporan | 165.000.000,00 | - Kab. Madiun, Dolopo, Mlilir | PENDAPATAN ASLI DAERAH (PAD) | - | - | - | 3 Laporan | 181.500.000,00 | KELURAHAN MLILIR |
| | | | J U M L A H | | | | | 700.000.000,00 | | | | | | | 770.000.000,00 | |

**RENCANA KERJA ORGANISASI PERANGKAT DAERAH (RENJA OPD)
KECAMATAN GEGER KAB. MADIUN
TAHUN 2024**

| NO | KODE | URUSAN / BIDANG URUSAN / PROGRAM / KEGIATAN / SUB KEGIATAN | INDIKATOR PROGRAM / KEGIATAN / SUB KEGIATAN | TARGET AKHIR PERIODE RENSTRA OPD | REALISASI CAPAIAN RENJA OPD TAHUN 2022 | PRAKIRAAN CAPAIAN TARGET RENJA OPD TAHUN 2023 | CAPAIAN KINERJA DAN KERANGKA PENDANAAN | | | | | KELOMPOK SASARAN | PRAKIRAAN MAJU RENCANA TAHUN 2025 | | PERANGKAT DAERAH PENANGGUNG JAWAB | | |
|----|-----------------|---|---|--|---|---|--|-------------------------|---|---|-----------|---------------------|--------------------------------------|---------------------------------------|--------------------------------------|-------------------------|--|
| | | | | | | | TARGET 2024 | PAGU INDIKATIF (Rp) | LOKASI | SUMBER DANA | PRIORITAS | | TARGET | PAGU INDIKATIF (Rp) | | | |
| | | | | | | | | | | | NASIONAL | | | | | DAERAH | |
| 1 | 2 | 3 | 4 | 5 | 6 | 7 | 8 | 9 | 10 | 11 | 12 | 13 | 14 | 15 | 16 | 17 | |
| | | KECAMATAN GEGER | | | | | | 2.833.026.399,00 | | | | | | | | 2.974.152.762,00 | |
| | 7 | UNSUR KEWILAYAHAN | | | | | | 2.833.026.399,00 | | | | | | | | 2.974.152.762,00 | |
| | 7.01 | KECAMATAN | | | | | | 2.703.093.649,00 | | | | | | | | 2.837.198.372,00 | |
| 1. | 7.01.01 | PROGRAM PENUNJANG URUSAN PEMERINTAHAN DAERAH KABUPATEN/KOTA | <i>Kepuasan ASN Terhadap Pelayanan Sekretariat Perangkat Daerah Nilai Pengawasan Kearsipan Internal Nilai SAKIP Perangkat Daerah</i> | 45 nilai | | | 100 persen 45 nilai 80,01 nilai | 2.703.093.649,00 | | | | | | 100 persen 45 nilai 80,01 nilai | 2.837.198.372,00 | | |
| | 7.01.01.2.01 | Perencanaan, Pengggaran, dan Evaluasi Kinerja Perangkat Daerah | <i>Jumlah dokumen Perencanaan, Pengggaran, dan Evaluasi Kinerja Perangkat Daerah yang disusun</i> | 19 dokumen | | | 19 dokumen | 41.050.000,00 | | | - | - | - | 19 dokumen | 43.102.500,00 | KECAMATAN GEGER | |
| | 7.01.01.2.01.06 | Koordinasi dan Penyusunan Laporan Capaian Kinerja dan Ikhtisar Realisasi Kinerja SKPD | | | | | | | | | | | | | | | |
| | | | <i>Jumlah Laporan Capaian Kinerja dan Ikhtisar Realisasi Kinerja SKPD dan Laporan Hasil Koordinasi Penyusunan Laporan Capaian Kinerja dan Ikhtisar Realisasi Kinerja SKPD</i> | | | | 1 Laporan | 41.050.000,00 | - Kab. Madiun, Geger, Semua Kel/Desa | PENDAPATAN ASLI DAERAH (PAD) | - | - | - | 1 Laporan | 43.102.500,00 | KECAMATAN GEGER | |
| | 7.01.01.2.02 | Administrasi Keuangan Perangkat Daerah | <i>Jumlah Administrasi Keuangan Perangkat Daerah yang tercukupi</i> | 14 dokumen | | | 14 dokumen | 2.213.026.399,00 | | | - | - | - | 14 dokumen | 2.323.572.719,00 | KECAMATAN GEGER | |
| | 7.01.01.2.02.01 | Penyediaan Gaji dan Tunjangan ASN | | | | | | | | | | | | | | | |
| | | | <i>Jumlah Orang yang Menerima Gaji dan Tunjangan ASN</i> | 35 Orang/bulan | | | 22 Orang/bulan | 2.213.026.399,00 | - Kab. Madiun, Semua Kecamatan, Semua Kel/Desa - Kab. Madiun, Geger, Semua Kel/Desa | DANA TRANSFER UMUM-DANA ALOKASI UMUM | - | - | - | 22 Orang/bulan | 2.323.572.719,00 | KECAMATAN GEGER | |
| | 7.01.01.2.02.07 | Koordinasi dan Penyusunan Laporan Keuangan Bulanan/ Triwulanan/ Semesteran SKPD | | | | | | | | | | | | | | | |
| | | | <i>Jumlah Laporan Keuangan Bulanan/ Triwulanan/ Semesteran SKPD dan Laporan Koordinasi Penyusunan Laporan Keuangan Bulanan/Triwulana n/Semesteran SKPD</i> | 5 Laporan | | | 1 Laporan | 0,00 | - Kab. Madiun, Geger, Semua Kel/Desa | PENDAPATAN ASLI DAERAH (PAD) | - | - | - | 1 Laporan | 0,00 | KECAMATAN GEGER | |
| | 7.01.01.2.03 | Administrasi Barang Milik Daerah pada Perangkat Daerah | <i>Jumlah dokumen Administrasi Barang Milik Daerah pada Perangkat Daerah yang disusun</i> | 2 dokumen | | | 2 dokumen | 0,00 | | | - | - | - | 2 dokumen | 0,00 | KECAMATAN GEGER | |
| | 7.01.01.2.03.05 | Rekonsiliasi dan Penyusunan Laporan Barang Milik Daerah pada SKPD | | | | | | | | | | | | | | | |

| NO | KODE | URUSAN / BIDANG URUSAN / PROGRAM / KEGIATAN / SUB KEGIATAN | INDIKATOR PROGRAM / KEGIATAN / SUB KEGIATAN | TARGET AKHIR PERIODE RENSTRA OPD | REALISASI CAPAIAN RENJA OPD TAHUN 2022 | PRAKIRAAN CAPAIAN TARGET RENJA OPD TAHUN 2023 | CAPAIAN KINERJA DAN KERANGKA PENDANAAN | | | | | | KELOMPOK SASARAN | PRAKIRAAN MAJU RENCANA TAHUN 2025 | | PERANGKAT DAERAH PENANGGUNG JAWAB |
|----|-----------------|--|--|----------------------------------|--|---|--|---------------------|--------------------------------------|------------------------------|-----------|--------|------------------|-----------------------------------|---------------------|-----------------------------------|
| | | | | | | | TARGET 2024 | PAGU INDIKATIF (Rp) | LOKASI | SUMBER DANA | PRIORITAS | | | TARGET | PAGU INDIKATIF (Rp) | |
| | | | | | | | | | | | NASIONAL | DAERAH | | | | |
| 1 | 2 | 3 | 4 | 5 | 6 | 7 | 8 | 9 | 10 | 11 | 12 | 13 | 14 | 15 | 16 | 17 |
| | | | <i>Jumlah Laporan Rekonsiliasi dan Penyusunan Laporan Barang Milik Daerah pada SKPD</i> | 1 Laporan | | | 1 Laporan | 0,00 | - Kab. Madiun, Geger, Semua Kel/Desa | PENDAPATAN ASLI DAERAH (PAD) | - | - | - | 1 Laporan | 0,00 | KECAMATAN GEGER |
| | 7.01.01.2.05 | Administrasi Kepegawaian Perangkat Daerah | <i>Jumlah Administrasi Umum Perangkat Daerah yang tercukupi</i> | 10 dokumen | | | 10 dokumen | 0,00 | | | - | - | - | 10 dokumen | 0,00 | KECAMATAN GEGER |
| | 7.01.01.2.05.04 | Koordinasi dan Pelaksanaan Sistem Informasi Kepegawaian | | | | | | | | | | | | | | |
| | | | <i>Jumlah Dokumen Hasil Koordinasi dan Pelaksanaan Sistem Informasi Kepegawaian</i> | 2 Dokumen | | | 1 Dokumen | 0,00 | - Kab. Madiun, Geger, Semua Kel/Desa | PENDAPATAN ASLI DAERAH (PAD) | - | - | - | 1 Dokumen | 0,00 | KECAMATAN GEGER |
| | 7.01.01.2.06 | Administrasi Umum Perangkat Daerah | <i>Persentase Arsip Aktif Yang Dibuatkan Daftar Arsip Jumlah Administrasi Umum Perangkat Daerah yang tercukupi</i> | 100 persen | | | 100 persen 12 bulan | 151.555.050,00 | | | - | - | - | 100 persen 12 bulan | 159.132.803,00 | KECAMATAN GEGER |
| | 7.01.01.2.06.01 | Penyediaan Komponen Instalasi Listrik/Penerangan Bangunan Kantor | | | | | | | | | | | | | | |
| | | | <i>Jumlah Paket Komponen Instalasi Listrik/Penerangan Bangunan Kantor yang Disediakan</i> | 1 Paket | | | 1 Paket | 7.557.430,00 | - Kab. Madiun, Geger, Semua Kel/Desa | PENDAPATAN ASLI DAERAH (PAD) | - | - | - | 1 Paket | 7.935.302,00 | KECAMATAN GEGER |
| | 7.01.01.2.06.02 | Penyediaan Peralatan dan Perlengkapan Kantor | | | | | | | | | | | | | | |
| | | | <i>Jumlah Paket Peralatan dan Perlengkapan Kantor yang Disediakan</i> | 6 Paket | | | 1 Paket | 0,00 | - Kab. Madiun, Geger, Semua Kel/Desa | PENDAPATAN ASLI DAERAH (PAD) | - | - | - | 1 Paket | 0,00 | KECAMATAN GEGER |
| | 7.01.01.2.06.03 | Penyediaan Peralatan Rumah Tangga | | | | | | | | | | | | | | |
| | | | <i>Jumlah Paket Peralatan Rumah Tangga yang Disediakan</i> | 1 Paket | | | 1 Paket | 8.319.820,00 | - Kab. Madiun, Geger, Semua Kel/Desa | PENDAPATAN ASLI DAERAH (PAD) | - | - | - | 1 Paket | 8.735.811,00 | KECAMATAN GEGER |
| | 7.01.01.2.06.04 | Penyediaan Bahan Logistik Kantor | | | | | | | | | | | | | | |
| | | | <i>Jumlah Paket Bahan Logistik Kantor yang Disediakan</i> | 5 Paket | | | 1 Paket | 37.267.000,00 | - Kab. Madiun, Geger, Semua Kel/Desa | PENDAPATAN ASLI DAERAH (PAD) | - | - | - | 1 Paket | 39.130.350,00 | KECAMATAN GEGER |
| | 7.01.01.2.06.05 | Penyediaan Barang Cetak dan Penggandaan | | | | | | | | | | | | | | |
| | | | <i>Jumlah Paket Barang Cetak dan Penggandaan yang Disediakan</i> | 1 Paket | | | 1 Paket | 8.999.800,00 | - Kab. Madiun, Geger, Semua Kel/Desa | PENDAPATAN ASLI DAERAH (PAD) | - | - | - | 1 Paket | 9.449.790,00 | KECAMATAN GEGER |
| | 7.01.01.2.06.06 | Penyediaan Bahan Bacaan dan Peraturan Perundang-undangan | | | | | | | | | | | | | | |
| | | | <i>Jumlah Dokumen Bahan Bacaan dan Peraturan Perundang-Undangan yang Disediakan</i> | 12 Dokumen | | | 1 Dokumen | 1.980.000,00 | - Kab. Madiun, Geger, Semua Kel/Desa | PENDAPATAN ASLI DAERAH (PAD) | - | - | - | 1 Dokumen | 2.079.000,00 | KECAMATAN GEGER |
| | 7.01.01.2.06.09 | Penyelenggaraan Rapat Koordinasi dan Konsultasi SKPD | | | | | | | | | | | | | | |

| NO | KODE | URUSAN / BIDANG URUSAN / PROGRAM / KEGIATAN / SUB KEGIATAN | INDIKATOR PROGRAM / KEGIATAN / SUB KEGIATAN | TARGET AKHIR PERIODE RENSTRA OPD | REALISASI CAPAIAN RENJA OPD TAHUN 2022 | PRAKIRAAN CAPAIAN TARGET RENJA OPD TAHUN 2023 | CAPAIAN KINERJA DAN KERANGKA PENDANAAN | | | | | | KELOMPOK SASARAN | PRAKIRAAN MAJU RENCANA TAHUN 2025 | | PERANGKAT DAERAH PENANGGUNG JAWAB |
|----|-----------------|---|--|----------------------------------|--|---|--|---------------------|---|------------------------------|-----------|--------|------------------|-----------------------------------|---------------------|-----------------------------------|
| | | | | | | | TARGET 2024 | PAGU INDIKATIF (Rp) | LOKASI | SUMBER DANA | PRIORITAS | | | TARGET | PAGU INDIKATIF (Rp) | |
| | | | | | | | | | | | NASIONAL | DAERAH | | | | |
| 1 | 2 | 3 | 4 | 5 | 6 | 7 | 8 | 9 | 10 | 11 | 12 | 13 | 14 | 15 | 16 | 17 |
| | | | Jumlah Laporan Penyelenggaraan Rapat Koordinasi dan Konsultasi SKPD | 100 Laporan | | | 1 Laporan | 85.531.000,00 | - Kab. Madiun, Geger, Semua Kecamatan, Semua Kel/Desa | PENDAPATAN ASLI DAERAH (PAD) | - | - | - | 1 Laporan | 89.807.550,00 | KECAMATAN GEGER |
| | 7.01.01.2.06.10 | Penatausahaan Arsip Dinamis pada SKPD | | | | | | | | | | | | | | |
| | | | Jumlah Dokumen Penatausahaan Arsip Dinamis pada SKPD | 10 Dokumen | | | 1 Dokumen | 1.900.000,00 | - Kab. Madiun, Geger, Semua Kel/Desa | PENDAPATAN ASLI DAERAH (PAD) | - | - | - | 1 Dokumen | 1.995.000,00 | KECAMATAN GEGER |
| | 7.01.01.2.07 | Pengadaan Barang Milik Daerah Penunjang Urusan Pemerintah Daerah | Jumlah dokumen Pengadaan Barang Milik Daerah yang dilaksanakan | 1 dokumen | | | 1 dokumen | 44.286.550,00 | | | - | - | - | 1 dokumen | 46.500.900,00 | KECAMATAN GEGER |
| | 7.01.01.2.07.01 | Pengadaan Kendaraan Perorangan Dinas atau Kendaraan Dinas Jabatan | | | | | | | | | | | | | | |
| | | | Jumlah Unit Kendaraan Perorangan Dinas atau Kendaraan Dinas Jabatan yang Disediakan | 1 Unit | | | 1 Unit | 0,00 | - Kab. Madiun, Geger, Semua Kel/Desa | PENDAPATAN ASLI DAERAH (PAD) | - | - | - | 1 Unit | 0,00 | KECAMATAN GEGER |
| | 7.01.01.2.07.05 | Pengadaan Mebel | | | | | | | | | | | | | | |
| | | | Jumlah Paket Mebel yang Disediakan | 1 Unit | | | 1 Unit | 0,00 | - Kab. Madiun, Geger, Semua Kel/Desa | PENDAPATAN ASLI DAERAH (PAD) | - | - | - | 1 Unit | 0,00 | KECAMATAN GEGER |
| | 7.01.01.2.07.06 | Pengadaan Peralatan dan Mesin Lainnya | | | | | | | | | | | | | | |
| | | | Jumlah Unit Peralatan dan Mesin Lainnya yang Disediakan | | | | 1 Unit | 44.286.550,00 | - Kab. Madiun, Geger, Semua Kel/Desa | PENDAPATAN ASLI DAERAH (PAD) | - | - | - | 1 Unit | 46.500.900,00 | KECAMATAN GEGER |
| | 7.01.01.2.07.11 | Pengadaan Sarana dan Prasarana Pendukung Gedung Kantor atau Bangunan Lainnya | | | | | | | | | | | | | | |
| | | | Jumlah Unit Sarana dan Prasarana Pendukung Gedung Kantor atau Bangunan Lainnya yang Disediakan | | | | 1 Unit | 0,00 | - Kab. Madiun, Geger, Semua Kel/Desa | PENDAPATAN ASLI DAERAH (PAD) | - | - | - | 1 Unit | 0,00 | KECAMATAN GEGER |
| | 7.01.01.2.08 | Penyediaan Jasa Penunjang Urusan Pemerintahan Daerah | Jumlah Penyediaan Jasa Penunjang yang terpenuhi | 12 bulan | | | 12 bulan | 111.990.000,00 | | | - | - | - | 12 bulan | 117.589.500,00 | KECAMATAN GEGER |
| | 7.01.01.2.08.02 | Penyediaan Jasa Komunikasi, Sumber Daya Air dan Listrik | | | | | | | | | | | | | | |
| | | | Jumlah Laporan Penyediaan Jasa Komunikasi, Sumber Daya Air dan Listrik yang Disediakan | 12 Laporan | | | 1 Laporan | 30.000.000,00 | - Kab. Madiun, Geger, Semua Kel/Desa | PENDAPATAN ASLI DAERAH (PAD) | - | - | - | 1 Laporan | 31.500.000,00 | KECAMATAN GEGER |
| | 7.01.01.2.08.04 | Penyediaan Jasa Pelayanan Umum Kantor | | | | | | | | | | | | | | |
| | | | Jumlah Laporan Penyediaan Jasa Pelayanan Umum Kantor yang Disediakan | 12 Laporan | | | 1 Laporan | 81.990.000,00 | - Kab. Madiun, Geger, Semua Kel/Desa | PENDAPATAN ASLI DAERAH (PAD) | - | - | - | 1 Laporan | 86.089.500,00 | KECAMATAN GEGER |
| | 7.01.01.2.09 | Pemeliharaan Barang Milik Daerah Penunjang Urusan Pemerintahan Daerah | Jumlah Pemeliharaan Barang Milik Daerah yang dilaksanakan | 12 bulan | | | 12 bulan | 141.185.650,00 | | | - | - | - | 12 bulan | 147.299.950,00 | KECAMATAN GEGER |
| | 7.01.01.2.09.01 | Penyediaan Jasa Pemeliharaan, Biaya Pemeliharaan, dan Pajak Kendaraan Perorangan Dinas atau Kendaraan Dinas Jabatan | | | | | | | | | | | | | | |

| NO | KODE | URUSAN / BIDANG URUSAN / PROGRAM / KEGIATAN / SUB KEGIATAN | INDIKATOR PROGRAM / KEGIATAN / SUB KEGIATAN | TARGET AKHIR PERIODE RENSTRA OPD | REALISASI CAPAIAN RENJA OPD TAHUN 2022 | PRAKIRAAN CAPAIAN TARGET RENJA OPD TAHUN 2023 | CAPAIAN KINERJA DAN KERANGKA PENDANAAN | | | | | | KELOMPOK SASARAN | PRAKIRAAN MAJU RENCANA TAHUN 2025 | | PERANGKAT DAERAH PENANGGUNG JAWAB |
|----|-----------------|---|---|----------------------------------|--|---|--|-----------------------|--------------------------------------|------------------------------|-----------|--------|------------------|-----------------------------------|-----------------------|-----------------------------------|
| | | | | | | | TARGET 2024 | PAGU INDIKATIF (Rp) | LOKASI | SUMBER DANA | PRIORITAS | | | TARGET | PAGU INDIKATIF (Rp) | |
| | | | | | | | | | | | NASIONAL | DAERAH | | | | |
| 1 | 2 | 3 | 4 | 5 | 6 | 7 | 8 | 9 | 10 | 11 | 12 | 13 | 14 | 15 | 16 | 17 |
| | | | <i>Jumlah Kendaraan Perorangan Dinas atau Kendaraan Dinas Jabatan yang Dipelihara dan dibayarkan Pajaknya</i> | 18 Unit | | | 9 Unit | 72.180.650,00 | - Kab. Madiun, Geger, Semua Kel/Desa | PENDAPATAN ASLI DAERAH (PAD) | - | - | - | 9 Unit | 74.844.700,00 | KECAMATAN GEGER |
| | 7.01.01.2.09.06 | Pemeliharaan Peralatan dan Mesin Lainnya | | | | | | | | | | | | | | |
| | | | <i>Jumlah Peralatan dan Mesin Lainnya yang Dipelihara</i> | 10 Unit | | | 1 Unit | 6.500.000,00 | - Kab. Madiun, Geger, Semua Kel/Desa | PENDAPATAN ASLI DAERAH (PAD) | - | - | - | 1 Unit | 6.825.000,00 | KECAMATAN GEGER |
| | 7.01.01.2.09.09 | Pemeliharaan/Rehabilitasi Gedung Kantor dan Bangunan Lainnya | | | | | | | | | | | | | | |
| | | | <i>Jumlah Gedung Kantor dan Bangunan Lainnya yang Dipelihara/Direhabilitasi</i> | 1 Unit | | | 1 Unit | 62.505.000,00 | - Kab. Madiun, Geger, Semua Kel/Desa | PENDAPATAN ASLI DAERAH (PAD) | - | - | - | 1 Unit | 65.630.250,00 | KECAMATAN GEGER |
| | 7.01 | KECAMATAN | | | | | | 129.932.750,00 | | | | | | | 136.954.390,00 | |
| 1. | 7.01.02 | PROGRAM PENYELENGGARAAN PEMERINTAHAN DAN PELAYANAN PUBLIK | Persentase Layanan Penyelenggaraan Pemerintahan dan Pelayanan Publik | 100 persen | | | 100 persen | 4.987.500,00 | | | | | | 100 persen | 5.236.875,00 | |
| | 7.01.02.2.02 | Penyelenggaraan Urusan Pemerintahan yang Tidak Dilaksanakan oleh Unit Kerja Perangkat Daerah yang Ada di Kecamatan | <i>Jumlah Penyelenggaraan Urusan Pemerintahan Yang Tidak Dilaksanakan Oleh Unit Kerja Perangkat Daerah Yang Ada di Kecamatan Yang Terlaksana</i> | 6 kegiatan | | | 6 kegiatan | 4.987.500,00 | | | - | - | - | 6 kegiatan | 5.236.875,00 | KECAMATAN GEGER |
| | 7.01.02.2.02.03 | Peningkatan Efektifitas Pelaksanaan Pelayanan kepada Masyarakat di Wilayah Kecamatan | | | | | | | | | | | | | | |
| | | | <i>Jumlah Laporan Peningkatan Efektifitas Pelaksanaan Pelayanan kepada Masyarakat di Wilayah Kecamatan</i> | 1 Laporan | | | 1 Laporan | 4.987.500,00 | - Kab. Madiun, Geger, Semua Kel/Desa | PENDAPATAN ASLI DAERAH (PAD) | - | - | - | 1 Laporan | 5.236.875,00 | KECAMATAN GEGER |
| | 7.01.02.2.03 | Koordinasi Pemeliharaan Prasarana dan Sarana Pelayanan Umum | <i>Jumlah Koordinasi Pemeliharaan Sarana dan Prasarana Pelayanan Umum Yang Terlaksana</i> | 1 kegiatan | | | 1 kegiatan | 0,00 | | | - | - | - | 1 kegiatan | 0,00 | KECAMATAN GEGER |
| | 7.01.02.2.03.01 | Koordinasi/Sinergi dengan Perangkat Daerah dan/atau Instansi Vertikal yang Terkait dalam Pemeliharaan Sarana dan Prasarana Pelayanan Umum | | | | | | | | | | | | | | |
| | | | <i>Jumlah Dokumen Koordinasi/Sinergi dengan Perangkat Daerah dan/atau Instansi Vertikal yang Terkait dalam Pemeliharaan Sarana dan Prasarana Pelayanan Umum</i> | 1 Dokumen | | | 1 Dokumen | 0,00 | - Kab. Madiun, Geger, Semua Kel/Desa | PENDAPATAN ASLI DAERAH (PAD) | - | - | - | 1 Dokumen | 0,00 | KECAMATAN GEGER |
| 2. | 7.01.03 | PROGRAM PEMBERDAYAAN MASYARAKAT DESA DAN KELURAHAN | Persentase Layanan Pemberdayaan Masyarakat Desa dan Kelurahan | 100 persen | | | 100 persen | 37.000.800,00 | | | | | | 100 persen | 38.850.840,00 | |
| | 7.01.03.2.01 | Koordinasi Kegiatan Pemberdayaan Desa | <i>Jumlah Koordinasi Kegiatan Pemberdayaan Desa Yang Terlaksana</i> | 12 kali | | | 12 kali | 37.000.800,00 | | | - | - | - | 12 kali | 38.850.840,00 | KECAMATAN GEGER |
| | 7.01.03.2.01.01 | Peningkatan Partisipasi Masyarakat dalam Forum Musyawarah Perencanaan Pembangunan di Desa | | | | | | | | | | | | | | |

| NO | KODE | URUSAN / BIDANG URUSAN / PROGRAM / KEGIATAN / SUB KEGIATAN | INDIKATOR PROGRAM / KEGIATAN / SUB KEGIATAN | TARGET AKHIR PERIODE RENSTRA OPD | REALISASI CAPAIAN RENJA OPD TAHUN 2022 | PRAKIRAAN CAPAIAN TARGET RENJA OPD TAHUN 2023 | CAPAIAN KINERJA DAN KERANGKA PENDANAAN | | | | | | KELOMPOK SASARAN | PRAKIRAAN MAJU RENCANA TAHUN 2025 | | PERANGKAT DAERAH PENANGGUNG JAWAB |
|----|-----------------|--|--|----------------------------------|--|---|--|----------------------|--------------------------------------|------------------------------|-----------|--------|------------------|-----------------------------------|----------------------|-----------------------------------|
| | | | | | | | TARGET 2024 | PAGU INDIKATIF (Rp) | LOKASI | SUMBER DANA | PRIORITAS | | | TARGET | PAGU INDIKATIF (Rp) | |
| | | | | | | | | | | | NASIONAL | DAERAH | | | | |
| 1 | 2 | 3 | 4 | 5 | 6 | 7 | 8 | 9 | 10 | 11 | 12 | 13 | 14 | 15 | 16 | 17 |
| | | | <i>Jumlah Lembaga Masyarakat yang Berpartisipasi dalam Forum Musyawarah Perencanaan Pembangunan di Desa</i> | 10 Lembaga Masyarakat | | | 19 Lembaga Masyarakat | 11.263.300,00 | - Kab. Madiun, Geger, Semua Kel/Desa | PENDAPATAN ASLI DAERAH (PAD) | - | - | - | 19 Lembaga Masyarakat | 11.826.465,00 | KECAMATAN GEGER |
| | 7.01.03.2.01.02 | Sinkronisasi Program Kerja dan Kegiatan Pemberdayaan Masyarakat yang Dilakukan oleh Pemerintah dan Swasta di Wilayah Kerja Kecamatan | | | | | | | | | | | | | | |
| | | | <i>Jumlah Dokumen Sinkronisasi Program Kerja dan Kegiatan Pemberdayaan Masyarakat yang Dilakukan oleh Pemerintah dan Swasta di Wilayah Kerja Kecamatan</i> | 3 Dokumen | | | 1 Dokumen | 20.637.500,00 | - Kab. Madiun, Geger, Semua Kel/Desa | PENDAPATAN ASLI DAERAH (PAD) | - | - | - | 1 Dokumen | 21.669.375,00 | KECAMATAN GEGER |
| | 7.01.03.2.01.03 | Peningkatan Efektifitas Kegiatan Pemberdayaan Masyarakat di Wilayah Kecamatan | | | | | | | | | | | | | | |
| | | | <i>Jumlah Laporan Peningkatan Efektivitas Kegiatan Pemberdayaan Masyarakat di Wilayah Kecamatan</i> | 2 Laporan | | | 1 Laporan | 5.100.000,00 | - Kab. Madiun, Geger, Semua Kel/Desa | PENDAPATAN ASLI DAERAH (PAD) | - | - | - | 1 Laporan | 5.355.000,00 | KECAMATAN GEGER |
| 3. | 7.01.04 | PROGRAM KOORDINASI KETENTRAMAN DAN KETERTIBAN UMUM | Persentase Layanan Koordinasi Ketentraman dan Ketertiban Umum | 100 persen | | | 100 persen | 38.180.500,00 | | | | | | 100 persen | 40.089.525,00 | |
| | 7.01.04.2.01 | Koordinasi Upaya Penyelenggaraan Ketenteraman dan Ketertiban Umum | <i>Jumlah Koordinasi Upaya Penyelenggaraan Ketentraman dan Ketertiban Umum</i> | 12 kali | | | 12 kali | 38.180.500,00 | | | - | - | - | 12 kali | 40.089.525,00 | KECAMATAN GEGER |
| | 7.01.04.2.01.01 | Sinergitas dengan Kepolisian Negara Republik Indonesia, Tentara Nasional Indonesia dan Instansi Vertikal di Wilayah Kecamatan | | | | | | | | | | | | | | |
| | | | <i>Jumlah Laporan Hasil Sinergitas dengan Kepolisian Negara Republik Indonesia, Tentara Nasional Indonesia dan Instansi Vertikal di Wilayah Kecamatan</i> | 1 Laporan | | | 1 Laporan | 33.193.000,00 | - Kab. Madiun, Geger, Semua Kel/Desa | PENDAPATAN ASLI DAERAH (PAD) | - | - | - | 1 Laporan | 34.852.650,00 | KECAMATAN GEGER |
| | 7.01.04.2.01.02 | Harmonisasi Hubungan dengan Tokoh Agama dan Tokoh Masyarakat | | | | | | | | | | | | | | |
| | | | <i>Jumlah Laporan Pelaksanaan Harmonisasi Hubungan dengan Tokoh Agama dan Tokoh Masyarakat</i> | 1 Laporan | | | 1 Laporan | 4.987.500,00 | - Kab. Madiun, Geger, Semua Kel/Desa | PENDAPATAN ASLI DAERAH (PAD) | - | - | - | 1 Laporan | 5.236.875,00 | KECAMATAN GEGER |
| 4. | 7.01.05 | PROGRAM PENYELENGGARAAN URUSAN PEMERINTAHAN UMUM | Persentase Layanan Penyelenggaraan Urusan Pemerintahan Umum | 100 persen | | | 100 persen | 38.838.950,00 | | | | | | 100 persen | 40.780.900,00 | |
| | 7.01.05.2.01 | Penyelenggaraan Urusan Pemerintahan Umum Sesuai Penugasan Kepala Daerah | <i>Jumlah Penyelenggaraan Urusan Pemerintahan Umum Sesuai Penugasan Kepala Daerah Yang Terlaksana</i> | 1 kegiatan | | | 1 kegiatan | 38.838.950,00 | | | - | - | - | 1 kegiatan | 40.780.900,00 | KECAMATAN GEGER |
| | 7.01.05.2.01.03 | Pembinaan Persatuan dan Kesatuan Bangsa | | | | | | | | | | | | | | |
| | | | <i>Jumlah Orang yang Mengikuti Pembinaan Persatuan dan Kesatuan Bangsa</i> | 100 Orang | | | 50 Orang | 34.088.950,00 | - Kab. Madiun, Geger, Semua Kel/Desa | PENDAPATAN ASLI DAERAH (PAD) | - | - | - | 50 Orang | 35.793.400,00 | KECAMATAN GEGER |

| NO | KODE | URUSAN / BIDANG URUSAN / PROGRAM / KEGIATAN / SUB KEGIATAN | INDIKATOR PROGRAM / KEGIATAN / SUB KEGIATAN | TARGET AKHIR PERIODE RENSTRA OPD | REALISASI CAPAIAN RENJA OPD TAHUN 2022 | PRAKIRAAN CAPAIAN TARGET RENJA OPD TAHUN 2023 | CAPAIAN KINERJA DAN KERANGKA PENDANAAN | | | | | | KELOMPOK SASARAN | PRAKIRAAN MAJU RENCANA TAHUN 2025 | | PERANGKAT DAERAH PENANGGUNG JAWAB |
|----|-----------------|---|--|--|---|---|--|----------------------|--------------------------------------|------------------------------|-----------|--------|---------------------|--------------------------------------|----------------------|--------------------------------------|
| | | | | | | | TARGET 2024 | PAGU INDIKATIF (Rp) | LOKASI | SUMBER DANA | PRIORITAS | | | TARGET | PAGU INDIKATIF (Rp) | |
| | | | | | | | | | | | NASIONAL | DAERAH | | | | |
| 1 | 2 | 3 | 4 | 5 | 6 | 7 | 8 | 9 | 10 | 11 | 12 | 13 | 14 | 15 | 16 | 17 |
| | 7.01.05.2.01.04 | Pembinaan Kerukunan Antar Suku dan Intra Suku, Umat Beragama, Ras, dan Golongan Lainnya Guna Mewujudkan Stabilitas Keamanan Lokal, Regional, dan Nasional | | | | | | | | | | | | | | |
| | | | <i>Jumlah Orang yang Mengikuti Pembinaan Kerukunan Antar Suku dan Intra Suku, Umat Beragama, Ras, dan Golongan Lainnya Guna Mewujudkan Stabilitas Keamanan Lokal, Regional, dan Nasional</i> | 70 Orang | | | 50 Orang | 4.750.000,00 | - Kab. Madiun, Geger, Semua Kel/Desa | PENDAPATAN ASLI DAERAH (PAD) | - | - | - | 50 Orang | 4.987.500,00 | KECAMATAN GEGER |
| | 7.01.05.2.01.08 | Pelaksanaan Tugas Forum Koordinasi Pimpinan di Kecamatan | | | | | | | | | | | | | | |
| | | | <i>Jumlah Dokumen Tugas Forum Koordinasi Pimpinan di Kecamatan</i> | 1 Dokumen | | | 1 Dokumen | 0,00 | - Kab. Madiun, Geger, Semua Kel/Desa | PENDAPATAN ASLI DAERAH (PAD) | - | - | - | 1 Dokumen | 0,00 | KECAMATAN GEGER |
| 5. | 7.01.06 | PROGRAM PEMBINAAN DAN PENGAWASAN PEMERINTAHAN DESA | Persentase Layanan Pembinaan dan Pengawasan Pemerintahan Desa | 100 persen | | | 100 persen | 10.925.000,00 | | | | | | 100 persen | 11.996.250,00 | |
| | 7.01.06.2.01 | Fasilitasi, Rekomendasi dan Koordinasi Pembinaan dan Pengawasan Pemerintahan Desa | <i>Jumlah Fasilitasi, Rekomendasi dan Koordinasi Pembinaan dan Pengawasan Pemerintahan Desa Yang Terlaksana</i> | 12 kali | | | 12 kali | 10.925.000,00 | | | - | - | - | 12 kali | 11.996.250,00 | KECAMATAN GEGER |
| | 7.01.06.2.01.01 | Fasilitasi Penyusunan Peraturan Desa dan Peraturan Kepala Desa | | | | | | | | | | | | | | |
| | | | <i>Jumlah Dokumen yang Difasilitasi dalam rangka Penyusunan Peraturan Desa dan Peraturan Kepala Desa</i> | 1 Dokumen | | | 1 Dokumen | 0,00 | - Kab. Madiun, Geger, Semua Kel/Desa | PENDAPATAN ASLI DAERAH (PAD) | - | - | - | 1 Dokumen | 0,00 | KECAMATAN GEGER |
| | 7.01.06.2.01.02 | Fasilitasi Administrasi Tata Pemerintahan Desa | | | | | | | | | | | | | | |
| | | | <i>Jumlah Dokumen yang Difasilitasi dalam rangka Administrasi Tata Pemerintahan Desa</i> | 1 Dokumen | | | 1 Dokumen | 10.925.000,00 | - Kab. Madiun, Geger, Semua Kel/Desa | PENDAPATAN ASLI DAERAH (PAD) | - | - | - | 1 Dokumen | 11.471.250,00 | KECAMATAN GEGER |
| | 7.01.06.2.01.03 | Fasilitasi Pengelolaan Keuangan Desa dan Pendayagunaan Aset Desa | | | | | | | | | | | | | | |
| | | | <i>Jumlah Dokumen yang Difasilitasi dalam rangka Pengelolaan Keuangan Desa dan Pendayagunaan Aset Desa</i> | 1 Dokumen | | | 1 Dokumen | 0,00 | - Kab. Madiun, Geger, Semua Kel/Desa | PENDAPATAN ASLI DAERAH (PAD) | - | - | - | 1 Dokumen | 0,00 | KECAMATAN GEGER |
| | 7.01.06.2.01.05 | Fasilitasi Pelaksanaan Tugas Kepala Desa dan Perangkat Desa | | | | | | | | | | | | | | |
| | | | <i>Jumlah Dokumen Fasilitasi dalam rangka Pelaksanaan Tugas Kepala Desa dan Perangkat Desa</i> | 1 Dokumen | | | 1 Dokumen | 0,00 | - Kab. Madiun, Geger, Semua Kel/Desa | PENDAPATAN ASLI DAERAH (PAD) | - | - | - | 1 Dokumen | 0,00 | KECAMATAN GEGER |
| | 7.01.06.2.01.06 | Fasilitasi Pelaksanaan Pemilihan Kepala Desa | | | | | | | | | | | | | | |
| | | | <i>Jumlah Dokumen Fasilitasi dalam rangka Pelaksanaan Pemilihan Kepala Desa</i> | 1 Dokumen | | | 1 Dokumen | 0,00 | - Kab. Madiun, Geger, Semua Kel/Desa | PENDAPATAN ASLI DAERAH (PAD) | - | - | - | 1 Dokumen | 0,00 | KECAMATAN GEGER |

| NO | KODE | URUSAN / BIDANG URUSAN / PROGRAM / KEGIATAN / SUB KEGIATAN | INDIKATOR PROGRAM / KEGIATAN / SUB KEGIATAN | TARGET AKHIR PERIODE RENSTRA OPD | REALISASI CAPAIAN RENJA OPD TAHUN 2022 | PRAKIRAAN CAPAIAN TARGET RENJA OPD TAHUN 2023 | CAPAIAN KINERJA DAN KERANGKA PENDANAAN | | | | | | KELOMPOK SASARAN | PRAKIRAAN MAJU RENCANA TAHUN 2025 | | PERANGKAT DAERAH PENANGGUNG JAWAB |
|--------------------|-----------------|--|---|--|---|---|--|-------------------------|--------------------------------------|------------------------------|-----------|--------|---------------------|--------------------------------------|-------------------------|--------------------------------------|
| | | | | | | | TARGET 2024 | PAGU INDIKATIF (Rp) | LOKASI | SUMBER DANA | PRIORITAS | | | TARGET | PAGU INDIKATIF (Rp) | |
| | | | | | | | | | | | NASIONAL | DAERAH | | | | |
| 1 | 2 | 3 | 4 | 5 | 6 | 7 | 8 | 9 | 10 | 11 | 12 | 13 | 14 | 15 | 16 | 17 |
| | 7.01.06.2.01.07 | Fasilitasi Pelaksanaan Tugas dan Fungsi Badan Permusyawaratan Desa | | | | | | | | | | | | | | |
| | | | <i>Jumlah Dokumen Fasilitasi dalam rangka Pelaksanaan Tugas dan Fungsi Badan Permusyawaratan Desa</i> | 1 Dokumen | | | 1 Dokumen | 0,00 | - Kab. Madiun, Geger, Semua Kel/Desa | PENDAPATAN ASLI DAERAH (PAD) | - | - | - | 1 Dokumen | 0,00 | KECAMATAN GEGER |
| | 7.01.06.2.01.08 | Rekomendasi Pengangkatan dan Pemberhentian Perangkat Desa | | | | | | | | | | | | | | |
| | | | <i>Jumlah Dokumen Rekomendasi Pengangkatan dan Pemberhentian Perangkat Desa</i> | 1 Dokumen | | | 1 Dokumen | 0,00 | - Kab. Madiun, Geger, Semua Kel/Desa | PENDAPATAN ASLI DAERAH (PAD) | - | - | - | 1 Dokumen | 525.000,00 | KECAMATAN GEGER |
| | 7.01.06.2.01.09 | Fasilitasi Sinkronisasi Perencanaan Pembangunan Daerah dengan Pembangunan Desa | | | | | | | | | | | | | | |
| | | | <i>Jumlah Dokumen Sinkronisasi Perencanaan Pembangunan Daerah dengan Pembangunan Desa</i> | 1 Dokumen | | | 1 Dokumen | 0,00 | - Kab. Madiun, Geger, Semua Kel/Desa | PENDAPATAN ASLI DAERAH (PAD) | - | - | - | 1 Dokumen | 0,00 | KECAMATAN GEGER |
| | 7.01.06.2.01.14 | Fasilitasi Kerja Sama Antar Desa dan Kerja Sama Desa dengan Pihak Ketiga | | | | | | | | | | | | | | |
| | | | <i>Jumlah Dokumen Fasilitasi dalam rangka Kerja Sama Antar Desa dan Kerja Sama Desa dengan Pihak Ketiga</i> | 1 Dokumen | | | 1 Dokumen | 0,00 | - Kab. Madiun, Geger, Semua Kel/Desa | PENDAPATAN ASLI DAERAH (PAD) | - | - | - | 1 Dokumen | 0,00 | KECAMATAN GEGER |
| J U M L A H | | | | | | | | 2.833.026.399,00 | | | | | | | 2.974.152.762,00 | |

**RENCANA KERJA ORGANISASI PERANGKAT DAERAH (RENJA OPD)
KECAMATAN GEMARANG KAB. MADIUN
TAHUN 2024**

| NO | KODE | URUSAN / BIDANG URUSAN / PROGRAM / KEGIATAN / SUB KEGIATAN | INDIKATOR PROGRAM / KEGIATAN / SUB KEGIATAN | TARGET AKHIR PERIODE RENSTRA OPD | REALISASI CAPAIAN RENJA OPD TAHUN 2022 | PRAKIRAAN CAPAIAN TARGET RENJA OPD TAHUN 2023 | CAPAIAN KINERJA DAN KERANGKA PENDANAAN | | | | | KELOMPOK SASARAN | PRAKIRAAN MAJU RENCANA TAHUN 2025 | | PERANGKAT DAERAH PENANGGUNG JAWAB | | |
|----|-----------------|---|---|--|---|---|--|-------------------------|---|---|-----------|--|--------------------------------------|--------------------------------------|--------------------------------------|-------------------------|--|
| | | | | | | | TARGET 2024 | PAGU INDIKATIF (Rp) | LOKASI | SUMBER DANA | PRIORITAS | | TARGET | PAGU INDIKATIF (Rp) | | | |
| | | | | | | | | | | | NASIONAL | | | | | DAERAH | |
| 1 | 2 | 3 | 4 | 5 | 6 | 7 | 8 | 9 | 10 | 11 | 12 | 13 | 14 | 15 | 16 | 17 | |
| | | KECAMATAN GEMARANG | | | | | | 2.093.777.984,00 | | | | | | | | 2.301.155.782,00 | |
| | 7 | UNSUR KEWILAYAHAN | | | | | | 2.093.777.984,00 | | | | | | | | 2.301.155.782,00 | |
| | 7.01 | KECAMATAN | | | | | | 1.985.165.659,00 | | | | | | | | 2.182.355.782,00 | |
| 1. | 7.01.01 | PROGRAM PENUNJANG URUSAN PEMERINTAHAN DAERAH KABUPATEN/KOTA | <i>Kepuasan ASN terhadap pelayanan kesekretariatan Perangkat Daerah Nilai SAKIP Perangkat Daerah Nilai SAKIP Perangkat Daerah</i> | 90 persen | | | 90 persen 100 persen 81 persen | 1.985.165.659,00 | | | | | | 90 persen 100 persen 81 persen | 2.182.355.782,00 | | |
| | 7.01.01.2.01 | Perencanaan, Penggangan, dan Evaluasi Kinerja Perangkat Daerah | <i>Persentase Dokumen Perencanaan, Penganggaran Dan Evaluasi Kinerja Yang Disusun Sesuai Peraturan yang Berlaku</i> | 100 Persen | | | 100 Persen | 2.740.197,00 | | | - | P.D.7 Penguatan Tata Kelola Pemerintah an dalam M eningkatka n Kualitas Pelayanan Publik dan stabilitas Keamanan, Ketertiban Pada Seluruh Elemen Masyarakat | - | 100 Persen | 4.000.000,00 | KECAMATAN GEMARANG | |
| | 7.01.01.2.01.06 | Koordinasi dan Penyusunan Laporan Capaian Kinerja dan Ikhtisar Realisasi Kinerja SKPD | | | | | | | | | | | | | | | |
| | | | <i>Jumlah Laporan Capaian Kinerja dan Ikhtisar Realisasi Kinerja SKPD dan Laporan Hasil Koordinasi Penyusunan Laporan Capaian Kinerja dan Ikhtisar Realisasi Kinerja SKPD</i> | | | | 14 Laporan | 2.740.197,00 | - Kab. Madiun, Gemarang, Semua Kel/Desa | DANA TRANSFER UMUM-DANA ALOKASI UMUM | - | P.D.7 Penguatan Tata Kelola Pemerintah an dalam M eningkatka n Kualitas Pelayanan Publik dan stabilitas Keamanan, Ketertiban Pada Seluruh Elemen Masyarakat | - | 14 Laporan | 4.000.000,00 | KECAMATAN GEMARANG | |

| NO | KODE | URUSAN / BIDANG URUSAN / PROGRAM / KEGIATAN / SUB KEGIATAN | INDIKATOR PROGRAM / KEGIATAN / SUB KEGIATAN | TARGET AKHIR PERIODE RENSTRA OPD | REALISASI CAPAIAN RENJA OPD TAHUN 2022 | PRAKIRAAN CAPAIAN TARGET RENJA OPD TAHUN 2023 | CAPAIAN KINERJA DAN KERANGKA PENDANAAN | | | | | KELOMPOK SASARAN | PRAKIRAAN MAJU RENCANA TAHUN 2025 | | PERANGKAT DAERAH PENANGGUNG JAWAB | |
|----|-----------------|---|---|--|---|---|--|---------------------|---|---|-----------|---|--------------------------------------|---------------------|--------------------------------------|--------------------|
| | | | | | | | TARGET 2024 | PAGU INDIKATIF (Rp) | LOKASI | SUMBER DANA | PRIORITAS | | TARGET | PAGU INDIKATIF (Rp) | | |
| | | | | | | | | | | | NASIONAL | | | | | DAERAH |
| 1 | 2 | 3 | 4 | 5 | 6 | 7 | 8 | 9 | 10 | 11 | 12 | 13 | 14 | 15 | 16 | 17 |
| | 7.01.01.2.02 | Administrasi Keuangan Perangkat Daerah | <i>Persentase Dokumen Administrasi Keuangan Perangkat Daerah Yang Terpenuhi</i> | 100 Persen | | | 100 Persen | 1.588.777.984,00 | | | - | PP7 - Peningkatan Ke- tentraman, Ketertiban Umum dan peningkata n kualitas pelayanan publik bagi Masyarakat di Jawa Timur P.D.7 Penguatan Tata Kelola Pemerintah an dalam M eningkatka n Kualitas Pelayanan Publik dan stabilitas Keamanan, Ketertiban Pada Seluruh Elemen Masyarakat | - | 100 Persen | 1.747.655.782,00 | KECAMATAN GEMARANG |
| | 7.01.01.2.02.01 | Penyediaan Gaji dan Tunjangan ASN | | | | | | | | | | | | | | |
| | | | <i>Jumlah Orang yang Menerima Gaji dan Tunjangan ASN</i> | 35 Orang/bulan | | | 16 Orang/bulan | 1.588.777.984,00 | - Kab. Madiun, Gemarang, Semua Kel/Desa | DANA TRANSFER UMUM-DANA ALOKASI UMUM | - | PP7 - Peningkatan Ke- tentraman, Ketertiban Umum dan peningkata n kualitas pelayanan publik bagi Masyarakat di Jawa Timur P.D.7 Penguatan Tata Kelola Pemerintah an dalam M eningkatka n Kualitas Pelayanan Publik dan stabilitas Keamanan, Ketertiban Pada Seluruh Elemen Masyarakat | - | 16 Orang/bulan | 1.747.655.782,00 | KECAMATAN GEMARANG |

| NO | KODE | URUSAN / BIDANG URUSAN / PROGRAM / KEGIATAN / SUB KEGIATAN | INDIKATOR PROGRAM / KEGIATAN / SUB KEGIATAN | TARGET AKHIR PERIODE RENSTRA OPD | REALISASI CAPAIAN RENJA OPD TAHUN 2022 | PRAKIRAAN CAPAIAN TARGET RENJA OPD TAHUN 2023 | CAPAIAN KINERJA DAN KERANGKA PENDANAAN | | | | | KELOMPOK SASARAN | PRAKIRAAN MAJU RENCANA TAHUN 2025 | | PERANGKAT DAERAH PENANGGUNG JAWAB | |
|----|-----------------|---|--|--|---|---|--|---------------------|---|---|-----------|--|--------------------------------------|---------------------|--------------------------------------|--------------------|
| | | | | | | | TARGET 2024 | PAGU INDIKATIF (Rp) | LOKASI | SUMBER DANA | PRIORITAS | | TARGET | PAGU INDIKATIF (Rp) | | |
| | | | | | | | | | | | NASIONAL | | | | | DAERAH |
| 1 | 2 | 3 | 4 | 5 | 6 | 7 | 8 | 9 | 10 | 11 | 12 | 13 | 14 | 15 | 16 | 17 |
| | 7.01.01.2.06 | Administrasi Umum Perangkat Daerah | <i>Jumlah administrasi umum perangkat daerah perangkat daerah yang tercukupi</i> | 12 bulan | | | 12 bulan | 194.700.348,00 | | | - | P.D.7 Penguatan Tata Kelola Pemerintah an dalam M eningkatka n Kualitas Pelayanan Publik dan stabilitas Keamanan, Ketertiban Pada Seluruh Elemen Masyarakat | - | 12 bulan | 216.200.000,00 | KECAMATAN GEMARANG |
| | 7.01.01.2.06.02 | Penyediaan Peralatan dan Perlengkapan Kantor | | | | | | | | | | | | | | |
| | | | <i>Jumlah Paket Peralatan dan Perlengkapan Kantor yang Disediakan</i> | 6 Paket | | | 1 Paket | 56.780.163,00 | - Kab. Madiun, Gemarang, Semua Kel/Desa | DANA TRANSFER UMUM-DANA ALOKASI UMUM | - | P.D.7 Penguatan Tata Kelola Pemerintah an dalam M eningkatka n Kualitas Pelayanan Publik dan stabilitas Keamanan, Ketertiban Pada Seluruh Elemen Masyarakat | - | 1 Paket | 86.000.000,00 | KECAMATAN GEMARANG |
| | 7.01.01.2.06.03 | Penyediaan Peralatan Rumah Tangga | | | | | | | | | | | | | | |
| | | | <i>Jumlah Paket Peralatan Rumah Tangga yang Disediakan</i> | 1 Paket | | | 1 Paket | 7.629.924,00 | - Kab. Madiun, Gemarang, Semua Kel/Desa | DANA TRANSFER UMUM-DANA ALOKASI UMUM | - | PP7 - Peni ngkatan Ke tentraman, Ketertiban Umum dan peningkata n kualitas pelayanan publik bagi Masyarakat di Jawa Timur P.D.7 Penguatan Tata Kelola Pemerintah an dalam M eningkatka n Kualitas Pelayanan Publik dan stabilitas Keamanan, Ketertiban Pada Seluruh Elemen Masyarakat | - | 1 Paket | 8.300.000,00 | KECAMATAN GEMARANG |

| NO | KODE | URUSAN / BIDANG URUSAN / PROGRAM / KEGIATAN / SUB KEGIATAN | INDIKATOR PROGRAM / KEGIATAN / SUB KEGIATAN | TARGET AKHIR PERIODE RENSTRA OPD | REALISASI CAPAIAN RENJA OPD TAHUN 2022 | PRAKIRAAN CAPAIAN TARGET RENJA OPD TAHUN 2023 | CAPAIAN KINERJA DAN KERANGKA PENDANAAN | | | | | | KELOMPOK SASARAN | PRAKIRAAN MAJU RENCANA TAHUN 2025 | | PERANGKAT DAERAH PENANGGUNG JAWAB |
|----|-----------------|---|--|--|---|---|--|---------------------|---|--------------------------------------|-----------|---|---------------------|--------------------------------------|---------------------|--------------------------------------|
| | | | | | | | TARGET 2024 | PAGU INDIKATIF (Rp) | LOKASI | SUMBER DANA | PRIORITAS | | | TARGET | PAGU INDIKATIF (Rp) | |
| | | | | | | | | | | | NASIONAL | DAERAH | | | | |
| 1 | 2 | 3 | 4 | 5 | 6 | 7 | 8 | 9 | 10 | 11 | 12 | 13 | 14 | 15 | 16 | 17 |
| | 7.01.01.2.06.04 | Penyediaan Bahan Logistik Kantor | | | | | | | | | | | | | | |
| | | | <i>Jumlah Paket Bahan Logistik Kantor yang Disediakan</i> | 5 Paket | | | 1 Paket | 53.825.511,00 | - Kab. Madiun, Gemarang, Semua Kel/Desa | DANA TRANSFER UMUM-DANA ALOKASI UMUM | - | P.D.7 Penguatan Tata Kelola Pemerintahan dalam Meningkatkan Kualitas Pelayanan Publik dan stabilitas Keamanan, Ketertiban Pada Seluruh Elemen Masyarakat | - | 1 Paket | 53.000.000,00 | KECAMATAN GEMARANG |
| | 7.01.01.2.06.05 | Penyediaan Barang Cetak dan Penggandaan | | | | | | | | | | | | | | |
| | | | <i>Jumlah Paket Barang Cetak dan Penggandaan yang Disediakan</i> | 1 Paket | | | 1 Paket | 6.998.750,00 | - Kab. Madiun, Gemarang, Semua Kel/Desa | DANA TRANSFER UMUM-DANA ALOKASI UMUM | - | PP7 - Peningkatan Ketertarikan, Ketertiban Umum dan peningkatan kualitas pelayanan publik bagi Masyarakat di Jawa Timur P.D.7 Penguatan Tata Kelola Pemerintahan dalam Meningkatkan Kualitas Pelayanan Publik dan stabilitas Keamanan, Ketertiban Pada Seluruh Elemen Masyarakat | - | 1 Paket | 7.600.000,00 | KECAMATAN GEMARANG |
| | 7.01.01.2.06.06 | Penyediaan Bahan Bacaan dan Peraturan Perundang-undangan | | | | | | | | | | | | | | |

| NO | KODE | URUSAN / BIDANG URUSAN / PROGRAM / KEGIATAN / SUB KEGIATAN | INDIKATOR PROGRAM / KEGIATAN / SUB KEGIATAN | TARGET AKHIR PERIODE RENSTRA OPD | REALISASI CAPAIAN RENJA OPD TAHUN 2022 | PRAKIRAAN CAPAIAN TARGET RENJA OPD TAHUN 2023 | CAPAIAN KINERJA DAN KERANGKA PENDANAAN | | | | | KELOMPOK SASARAN | PRAKIRAAN MAJU RENCANA TAHUN 2025 | | PERANGKAT DAERAH PENANGGUNG JAWAB | |
|----|-----------------|---|---|--|---|---|--|---------------------|---|--------------------------------------|-----------|--|--------------------------------------|---------------------|--------------------------------------|--------------------|
| | | | | | | | TARGET 2024 | PAGU INDIKATIF (Rp) | LOKASI | SUMBER DANA | PRIORITAS | | TARGET | PAGU INDIKATIF (Rp) | | |
| | | | | | | | | | | | NASIONAL | | | | | DAERAH |
| 1 | 2 | 3 | 4 | 5 | 6 | 7 | 8 | 9 | 10 | 11 | 12 | 13 | 14 | 15 | 16 | 17 |
| | | | <i>Jumlah Dokumen Bahan Bacaan dan Peraturan Perundang-Undangan yang Disediakan</i> | 12 Dokumen | | | 1 Dokumen | 1.980.000,00 | - Kab. Madiun, Gemarang, Semua Kel/Desa | DANA TRANSFER UMUM-DANA ALOKASI UMUM | - | PP7 - Peningkatan Ketertarikan, Ketertiban Umum dan peningkatan kualitas pelayanan publik bagi Masyarakat di Jawa Timur P.D.7 Penguatan Tata Kelola Pemerintahan dalam Meningkatkan Kualitas Pelayanan Publik dan stabilitas Keamanan, Ketertiban Pada Seluruh Elemen Masyarakat | - | 1 Dokumen | 2.300.000,00 | KECAMATAN GEMARANG |
| | 7.01.01.2.06.09 | Penyelenggaraan Rapat Koordinasi dan Konsultasi SKPD | | | | | | | | | | | | | | |
| | | | <i>Jumlah Laporan Penyelenggaraan Rapat Koordinasi dan Konsultasi SKPD</i> | 100 Laporan | | | 1 Laporan | 67.486.000,00 | - Kab. Madiun, Gemarang, Semua Kel/Desa | DANA TRANSFER UMUM-DANA ALOKASI UMUM | - | P.D.7 Penguatan Tata Kelola Pemerintahan dalam Meningkatkan Kualitas Pelayanan Publik dan stabilitas Keamanan, Ketertiban Pada Seluruh Elemen Masyarakat | - | 1 Laporan | 59.000.000,00 | KECAMATAN GEMARANG |
| | 7.01.01.2.08 | Penyediaan Jasa Penunjang Urusan Pemerintahan Daerah | <i>jumlah penyediaan jasa penunjang yang terpenuhi</i> | 12 bulan | | | 12 bulan | 112.073.790,00 | | | - | P.D.7 Penguatan Tata Kelola Pemerintahan dalam Meningkatkan Kualitas Pelayanan Publik dan stabilitas Keamanan, Ketertiban Pada Seluruh Elemen Masyarakat | - | 12 bulan | 123.000.000,00 | KECAMATAN GEMARANG |
| | 7.01.01.2.08.02 | Penyediaan Jasa Komunikasi, Sumber Daya Air dan Listrik | | | | | | | | | | | | | | |

| NO | KODE | URUSAN / BIDANG URUSAN / PROGRAM / KEGIATAN / SUB KEGIATAN | INDIKATOR PROGRAM / KEGIATAN / SUB KEGIATAN | TARGET AKHIR PERIODE RENSTRA OPD | REALISASI CAPAIAN RENJA OPD TAHUN 2022 | PRAKIRAAN CAPAIAN TARGET RENJA OPD TAHUN 2023 | CAPAIAN KINERJA DAN KERANGKA PENDANAAN | | | | | KELOMPOK SASARAN | PRAKIRAAN MAJU RENCANA TAHUN 2025 | | PERANGKAT DAERAH PENANGGUNG JAWAB | |
|----|-----------------|---|---|----------------------------------|--|---|--|---------------------|---|--------------------------------------|-----------|---|-----------------------------------|---------------------|-----------------------------------|--------------------|
| | | | | | | | TARGET 2024 | PAGU INDIKATIF (Rp) | LOKASI | SUMBER DANA | PRIORITAS | | TARGET | PAGU INDIKATIF (Rp) | | |
| | | | | | | | | | | | NASIONAL | | | | | DAERAH |
| 1 | 2 | 3 | 4 | 5 | 6 | 7 | 8 | 9 | 10 | 11 | 12 | 13 | 14 | 15 | 16 | 17 |
| | | | <i>Jumlah Laporan Penyediaan Jasa Komunikasi, Sumber Daya Air dan Listrik yang Disediakan</i> | 12 Laporan | | | 1 Laporan | 33.413.790,00 | - Kab. Madiun, Gemarang, Semua Kel/Desa | DANA TRANSFER UMUM-DANA ALOKASI UMUM | - | P.D.7 Penguatan Tata Kelola Pemerintahan dalam Meningkatkan Kualitas Pelayanan Publik dan stabilitas Keamanan, Ketertiban Pada Seluruh Elemen Masyarakat | - | 1 Laporan | 36.000.000,00 | KECAMATAN GEMARANG |
| | 7.01.01.2.08.04 | Penyediaan Jasa Pelayanan Umum Kantor | | | | | | | | | | | | | | |
| | | | <i>Jumlah Laporan Penyediaan Jasa Pelayanan Umum Kantor yang Disediakan</i> | 12 Laporan | | | 1 Laporan | 78.660.000,00 | - Kab. Madiun, Gemarang, Semua Kel/Desa | DANA TRANSFER UMUM-DANA ALOKASI UMUM | - | P.D.7 Penguatan Tata Kelola Pemerintahan dalam Meningkatkan Kualitas Pelayanan Publik dan stabilitas Keamanan, Ketertiban Pada Seluruh Elemen Masyarakat | - | 1 Laporan | 87.000.000,00 | KECAMATAN GEMARANG |
| | 7.01.01.2.09 | Pemeliharaan Barang Milik Daerah Penunjang Urusan Pemerintahan Daerah | <i>jumlah pemeliharaan barang milik daerah yang dilaksanakan</i> | 12 bulan | | | 12 bulan | 86.873.340,00 | | | - | PP7 - Peningkatan Ketertarikan, Ketertiban Umum dan peningkatan kualitas pelayanan publik bagi Masyarakat di Jawa Timur P.D.7 Penguatan Tata Kelola Pemerintahan dalam Meningkatkan Kualitas Pelayanan Publik dan stabilitas Keamanan, Ketertiban Pada Seluruh Elemen Masyarakat | - | 12 bulan | 91.500.000,00 | KECAMATAN GEMARANG |
| | 7.01.01.2.09.01 | Penyediaan Jasa Pemeliharaan, Biaya Pemeliharaan, dan Pajak Kendaraan Perorangan Dinas atau Kendaraan Dinas Jabatan | | | | | | | | | | | | | | |

| NO | KODE | URUSAN / BIDANG URUSAN / PROGRAM / KEGIATAN / SUB KEGIATAN | INDIKATOR PROGRAM / KEGIATAN / SUB KEGIATAN | TARGET AKHIR PERIODE RENSTRA OPD | REALISASI CAPAIAN RENJA OPD TAHUN 2022 | PRAKIRAAN CAPAIAN TARGET RENJA OPD TAHUN 2023 | CAPAIAN KINERJA DAN KERANGKA PENDANAAN | | | | | KELOMPOK SASARAN | PRAKIRAAN MAJU RENCANA TAHUN 2025 | | PERANGKAT DAERAH PENANGGUNG JAWAB | |
|----|-----------------|---|---|--|---|---|--|---------------------|---|--------------------------------------|-----------|--|--------------------------------------|---------------------|--------------------------------------|--------------------|
| | | | | | | | TARGET 2024 | PAGU INDIKATIF (Rp) | LOKASI | SUMBER DANA | PRIORITAS | | TARGET | PAGU INDIKATIF (Rp) | | |
| | | | | | | | | | | | NASIONAL | | | | | DAERAH |
| 1 | 2 | 3 | 4 | 5 | 6 | 7 | 8 | 9 | 10 | 11 | 12 | 13 | 14 | 15 | 16 | 17 |
| | | | <i>Jumlah Kendaraan Perorangan Dinas atau Kendaraan Dinas Jabatan yang Dipelihara dan dibayarkan Pajaknya</i> | 18 Unit | | | 8 Unit | 53.570.520,00 | - Kab. Madiun, Gemarang, Semua Kel/Desa | DANA TRANSFER UMUM-DANA ALOKASI UMUM | - | PP7 - Peningkatan Ke tentraman, Ketertiban Umum dan peningkata n kualitas pelayanan publik bagi Masyarakat di Jawa Timur P.D.7 Penguatan Tata Kelola Pemerintah an dalam M eningkatka n Kualitas Pelayanan Publik dan stabilitas Keamanan, Ketertiban Pada Seluruh Elemen Masyarakat | - | 8 Unit | 59.000.000,00 | KECAMATAN GEMARANG |
| | 7.01.01.2.09.06 | Pemeliharaan Peralatan dan Mesin Lainnya | | | | | | | | | | | | | | |
| | | | <i>Jumlah Peralatan dan Mesin Lainnya yang Dipelihara</i> | 10 Unit | | | 14 Unit | 9.657.000,00 | - Kab. Madiun, Gemarang, Semua Kel/Desa | DANA TRANSFER UMUM-DANA ALOKASI UMUM | - | P.D.7 Penguatan Tata Kelola Pemerintah an dalam M eningkatka n Kualitas Pelayanan Publik dan stabilitas Keamanan, Ketertiban Pada Seluruh Elemen Masyarakat | - | 14 Unit | 16.000.000,00 | KECAMATAN GEMARANG |
| | 7.01.01.2.09.09 | Pemeliharaan/Rehabilitasi Gedung Kantor dan Bangunan Lainnya | | | | | | | | | | | | | | |
| | | | <i>Jumlah Gedung Kantor dan Bangunan Lainnya yang Dipelihara/Direhabilitasi</i> | 1 Unit | | | 1 Unit | 23.645.820,00 | - Kab. Madiun, Gemarang, Semua Kel/Desa | DANA TRANSFER UMUM-DANA ALOKASI UMUM | - | P.D.7 Penguatan Tata Kelola Pemerintah an dalam M eningkatka n Kualitas Pelayanan Publik dan stabilitas Keamanan, Ketertiban Pada Seluruh Elemen Masyarakat | - | 1 Unit | 16.500.000,00 | KECAMATAN GEMARANG |

| NO | KODE | URUSAN / BIDANG URUSAN / PROGRAM / KEGIATAN / SUB KEGIATAN | INDIKATOR PROGRAM / KEGIATAN / SUB KEGIATAN | TARGET AKHIR PERIODE RENSTRA OPD | REALISASI CAPAIAN RENJA OPD TAHUN 2022 | PRAKIRAAN CAPAIAN TARGET RENJA OPD TAHUN 2023 | CAPAIAN KINERJA DAN KERANGKA PENDANAAN | | | | | KELOMPOK SASARAN | PRAKIRAAN MAJU RENCANA TAHUN 2025 | | PERANGKAT DAERAH PENANGGUNG JAWAB | |
|----|-----------------|--|--|--|---|---|--|-----------------------|--------|-------------|-----------|--|--------------------------------------|---------------------|--------------------------------------|--------------------|
| | | | | | | | TARGET 2024 | PAGU INDIKATIF (Rp) | LOKASI | SUMBER DANA | PRIORITAS | | TARGET | PAGU INDIKATIF (Rp) | | |
| | | | | | | | | | | | NASIONAL | | | | | DAERAH |
| 1 | 2 | 3 | 4 | 5 | 6 | 7 | 8 | 9 | 10 | 11 | 12 | 13 | 14 | 15 | 16 | 17 |
| | 7.01 | KECAMATAN | | | | | | 108.612.325,00 | | | | | | | 118.800.000,00 | |
| 1. | 7.01.02 | PROGRAM PENYELENGGARAAN PEMERINTAHAN DAN PELAYANAN PUBLIK | <i>Persentase Layanan Penyelenggaraan Pemerintahan dan Pelayanan Publik</i> | 100 Persen | | | 100 Persen | 6.675.402,00 | | | | | | 100 Persen | 7.400.000,00 | |
| | 7.01.02.2.02 | Penyelenggaraan Urusan Pemerintahan yang Tidak Dilaksanakan oleh Unit Kerja Perangkat Daerah yang Ada di Kecamatan | <i>Jumlah Penyelenggaraan urusan Pemerintahan Yang Tidak Dilaksanakan Oleh Unit Kerja Perangkat Daerah Yang Ada Di Kecamatan yang terlaksana</i> | 6 kegiatan | | | 6 kegiatan | 6.675.402,00 | | | - | PP7 - Peningkatan Ke tentraman, Ketertiban Umum dan peningkatan kualitas pelayanan publik bagi Masyarakat di Jawa Timur P.D.7 Penguatan Tata Kelola Pemerintahan dalam Meningkatkan Kualitas Pelayanan Publik dan stabilitas Keamanan, Ketertiban Pada Seluruh Elemen Masyarakat | - | 6 kegiatan | 7.400.000,00 | KECAMATAN GEMARANG |
| | 7.01.02.2.02.03 | Peningkatan Efektifitas Pelaksanaan Pelayanan kepada Masyarakat di Wilayah Kecamatan | | | | | | | | | | | | | | |

| NO | KODE | URUSAN / BIDANG URUSAN / PROGRAM / KEGIATAN / SUB KEGIATAN | INDIKATOR PROGRAM / KEGIATAN / SUB KEGIATAN | TARGET AKHIR PERIODE RENSTRA OPD | REALISASI CAPAIAN RENJA OPD TAHUN 2022 | PRAKIRAAN CAPAIAN TARGET RENJA OPD TAHUN 2023 | CAPAIAN KINERJA DAN KERANGKA PENDANAAN | | | | | KELOMPOK SASARAN | PRAKIRAAN MAJU RENCANA TAHUN 2025 | | PERANGKAT DAERAH PENANGGUNG JAWAB | |
|----|-----------------|---|--|--|---|---|--|---------------------|---|--------------------------------------|-----------|---|--------------------------------------|---------------------|--------------------------------------|--------------------|
| | | | | | | | TARGET 2024 | PAGU INDIKATIF (Rp) | LOKASI | SUMBER DANA | PRIORITAS | | TARGET | PAGU INDIKATIF (Rp) | | |
| | | | | | | | | | | | NASIONAL | | | | | DAERAH |
| 1 | 2 | 3 | 4 | 5 | 6 | 7 | 8 | 9 | 10 | 11 | 12 | 13 | 14 | 15 | 16 | 17 |
| | | | <i>Jumlah Laporan Peningkatan Efektifitas Pelaksanaan Pelayanan kepada Masyarakat di Wilayah Kecamatan</i> | 1 Laporan | | | 4 Laporan | 6.675.402,00 | - Kab. Madiun, Gemarang, Semua Kel/Desa | DANA TRANSFER UMUM-DANA ALOKASI UMUM | - | PP7 - Peningkatan Ke tentraman, Ketertiban Umum dan peningkatan kualitas pelayanan publik bagi Masyarakat di Jawa Timur P.D.7 Penguatan Tata Kelola Pemerintahan dalam M eningkatkan Kualitas Pelayanan Publik dan stabilitas Keamanan, Ketertiban Pada Seluruh Elemen Masyarakat | - | 4 Laporan | 7.400.000,00 | KECAMATAN GEMARANG |
| 2. | 7.01.03 | PROGRAM PEMBERDAYAAN MASYARAKAT DESA DAN KELURAHAN | <i>Persentase layanan pemberdayaan masyarakat desa dan kelurahan</i> | | | | 100 Persen | 41.989.175,00 | | | | | | 100 Persen | 45.400.000,00 | |
| | 7.01.03.2.01 | Koordinasi Kegiatan Pemberdayaan Desa | <i>Jumlah koordinasi kegiatan pemberdayaan desa</i> | 12 kali | | | 12 kali | 13.658.041,00 | | | - | PP7 - Peningkatan Ke tentraman, Ketertiban Umum dan peningkatan kualitas pelayanan publik bagi Masyarakat di Jawa Timur P.D.7 Penguatan Tata Kelola Pemerintahan dalam M eningkatkan Kualitas Pelayanan Publik dan stabilitas Keamanan, Ketertiban Pada Seluruh Elemen Masyarakat | - | 12 kali | 14.900.000,00 | KECAMATAN GEMARANG |
| | 7.01.03.2.01.01 | Peningkatan Partisipasi Masyarakat dalam Forum Musyawarah Perencanaan Pembangunan di Desa | | | | | | | | | | | | | | |

| NO | KODE | URUSAN / BIDANG URUSAN / PROGRAM / KEGIATAN / SUB KEGIATAN | INDIKATOR PROGRAM / KEGIATAN / SUB KEGIATAN | TARGET AKHIR PERIODE RENSTRA OPD | REALISASI CAPAIAN RENJA OPD TAHUN 2022 | PRAKIRAAN CAPAIAN TARGET RENJA OPD TAHUN 2023 | CAPAIAN KINERJA DAN KERANGKA PENDANAAN | | | | | KELOMPOK SASARAN | PRAKIRAAN MAJU RENCANA TAHUN 2025 | | PERANGKAT DAERAH PENANGGUNG JAWAB | |
|----|-----------------|---|---|----------------------------------|--|---|--|---------------------|---|--------------------------------------|-----------|--|-----------------------------------|--------------------------|-----------------------------------|--------------------|
| | | | | | | | TARGET 2024 | PAGU INDIKATIF (Rp) | LOKASI | SUMBER DANA | PRIORITAS | | TARGET | PAGU INDIKATIF (Rp) | | |
| | | | | | | | | | | | NASIONAL | | | | | DAERAH |
| 1 | 2 | 3 | 4 | 5 | 6 | 7 | 8 | 9 | 10 | 11 | 12 | 13 | 14 | 15 | 16 | 17 |
| | | | <i>Jumlah Lembaga Kemasyarakatan yang Berpartisipasi dalam Forum Musyawarah Perencanaan Pembangunan di Desa</i> | 10 Lembaga Kemasyarakatan | | | 6 Lembaga Kemasyarakatan | 7.437.001,00 | - Kab. Madiun, Gemarang, Semua Kel/Desa | DANA TRANSFER UMUM-DANA ALOKASI UMUM | - | PP7 - Peningkatan Ke tentraman, Ketertiban Umum dan peningkatan kualitas pelayanan publik bagi Masyarakat di Jawa Timur P.D.7 Penguatan Tata Kelola Pemerintahan dalam Meningkatkan Kualitas Pelayanan Publik dan stabilitas Keamanan, Ketertiban Pada Seluruh Elemen Masyarakat | - | 6 Lembaga Kemasyarakatan | 8.100.000,00 | KECAMATAN GEMARANG |
| | 7.01.03.2.01.03 | Peningkatan Efektifitas Kegiatan Pemberdayaan Masyarakat di Wilayah Kecamatan | | | | | | | | | | | | | | |
| | | | <i>Jumlah Laporan Peningkatan Efektivitas Kegiatan Pemberdayaan Masyarakat di Wilayah Kecamatan</i> | 2 Laporan | | | 1 Laporan | 6.221.040,00 | - Kab. Madiun, Gemarang, Semua Kel/Desa | DANA TRANSFER UMUM-DANA ALOKASI UMUM | - | PP7 - Peningkatan Ke tentraman, Ketertiban Umum dan peningkatan kualitas pelayanan publik bagi Masyarakat di Jawa Timur P.D.7 Penguatan Tata Kelola Pemerintahan dalam Meningkatkan Kualitas Pelayanan Publik dan stabilitas Keamanan, Ketertiban Pada Seluruh Elemen Masyarakat | - | 1 Laporan | 6.800.000,00 | KECAMATAN GEMARANG |

| NO | KODE | URUSAN / BIDANG URUSAN / PROGRAM / KEGIATAN / SUB KEGIATAN | INDIKATOR PROGRAM / KEGIATAN / SUB KEGIATAN | TARGET AKHIR PERIODE RENSTRA OPD | REALISASI CAPAIAN RENJA OPD TAHUN 2022 | PRAKIRAAN CAPAIAN TARGET RENJA OPD TAHUN 2023 | CAPAIAN KINERJA DAN KERANGKA PENDANAAN | | | | | | KELOMPOK SASARAN | PRAKIRAAN MAJU RENCANA TAHUN 2025 | | PERANGKAT DAERAH PENANGGUNG JAWAB |
|----|-----------------|---|---|--|---|---|--|---------------------|---|---|-----------|---|---------------------|--------------------------------------|---------------------|--------------------------------------|
| | | | | | | | TARGET 2024 | PAGU INDIKATIF (Rp) | LOKASI | SUMBER DANA | PRIORITAS | | | TARGET | PAGU INDIKATIF (Rp) | |
| | | | | | | | | | | | NASIONAL | DAERAH | | | | |
| 1 | 2 | 3 | 4 | 5 | 6 | 7 | 8 | 9 | 10 | 11 | 12 | 13 | 14 | 15 | 16 | 17 |
| | 7.01.03.2.03 | Pemberdayaan Lembaga Kemasyarakatan Tingkat Kecamatan | <i>Jumlah Penyelenggaraan Pemberdayaan Lembaga Kemasyarakatan Tingkat Kecamatan</i> | 12 kali | | | 12 kali | 28.331.134,00 | | | - | PP7 - Peningkatan Ke- tentraman, Ketertiban Umum dan peningkata- n kualitas pelayanan publik bagi Masyarakat di Jawa Timur P.D.7 Penguatan Tata Kelola Pemerintah dalam M- eningkatka- n Kualitas Pelayanan Publik dan stabilitas Keamanan, Ketertiban Pada Seluruh Elemen Masyarakat | - | 12 kali | 30.500.000,00 | KECAMATAN GEMARANG |
| | 7.01.03.2.03.01 | Penyelenggaraan Lembaga Kemasyarakatan | | | | | | | | | | | | | | |
| | | | <i>Jumlah Lembaga Kemasyarakatan yang Diselenggarakan</i> | 13 Lembaga Kemasyarak- atan | | | 6 Lembaga K emasyarakat an | 21.378.600,00 | - Kab. Madiun, Gemarang, Semua Kel/Desa | DANA TRANSFER UMUM-DANA ALOKASI UMUM | - | PP7 - Peningkatan Ke- tentraman, Ketertiban Umum dan peningkata- n kualitas pelayanan publik bagi Masyarakat di Jawa Timur P.D.7 Penguatan Tata Kelola Pemerintah dalam M- eningkatka- n Kualitas Pelayanan Publik dan stabilitas Keamanan, Ketertiban Pada Seluruh Elemen Masyarakat | - | 6 Lembaga K emasyarakat an | 23.000.000,00 | KECAMATAN GEMARANG |
| | 7.01.03.2.03.04 | Fasilitasi Pengembangan Usaha Ekonomi Masyarakat | | | | | | | | | | | | | | |

| NO | KODE | URUSAN / BIDANG URUSAN / PROGRAM / KEGIATAN / SUB KEGIATAN | INDIKATOR PROGRAM / KEGIATAN / SUB KEGIATAN | TARGET AKHIR PERIODE RENSTRA OPD | REALISASI CAPAIAN RENJA OPD TAHUN 2022 | PRAKIRAAN CAPAIAN TARGET RENJA OPD TAHUN 2023 | CAPAIAN KINERJA DAN KERANGKA PENDANAAN | | | | | KELOMPOK SASARAN | PRAKIRAAN MAJU RENCANA TAHUN 2025 | | PERANGKAT DAERAH PENANGGUNG JAWAB | |
|----|-----------------|---|--|--|---|---|--|---------------------|---|--------------------------------------|-----------|---|--------------------------------------|---------------------|--------------------------------------|--------------------|
| | | | | | | | TARGET 2024 | PAGU INDIKATIF (Rp) | LOKASI | SUMBER DANA | PRIORITAS | | TARGET | PAGU INDIKATIF (Rp) | | |
| | | | | | | | | | | | NASIONAL | | | | | DAERAH |
| 1 | 2 | 3 | 4 | 5 | 6 | 7 | 8 | 9 | 10 | 11 | 12 | 13 | 14 | 15 | 16 | 17 |
| | | | <i>Jumlah Laporan Fasilitas Pengembangan Usaha Ekonomi Masyarakat</i> | 3 Laporan | | | 1 Laporan | 6.952.534,00 | - Kab. Madiun, Gemarang, Semua Kel/Desa | DANA TRANSFER UMUM-DANA ALOKASI UMUM | - | PP7 - Peningkatan Ketentraman, Ketertiban Umum dan peningkatan kualitas pelayanan publik bagi Masyarakat di Jawa Timur P.D.7 Penguatan Tata Kelola Pemerintahan dalam Meningkatkan Kualitas Pelayanan Publik dan stabilitas Keamanan, Ketertiban Pada Seluruh Elemen Masyarakat | - | 1 Laporan | 7.500.000,00 | KECAMATAN GEMARANG |
| 3. | 7.01.04 | PROGRAM KOORDINASI KETENTRAMAN DAN KETERTIBAN UMUM | <i>Persentase Layanan Koordinasi Ketentraman dan Ketertiban Umum</i> | | | | 100 Persen | 4.524.288,00 | | | | | | 100 Persen | 5.000.000,00 | |
| | 7.01.04.2.01 | Koordinasi Upaya Penyelenggaraan Ketentraman dan Ketertiban Umum | <i>Jumlah koordinasi upaya penyelenggaraan ketentraman dan ketertiban umum yang terlaksana</i> | 12 kali | | | 12 kali | 4.524.288,00 | | | - | PP7 - Peningkatan Ketentraman, Ketertiban Umum dan peningkatan kualitas pelayanan publik bagi Masyarakat di Jawa Timur P.D.7 Penguatan Tata Kelola Pemerintahan dalam Meningkatkan Kualitas Pelayanan Publik dan stabilitas Keamanan, Ketertiban Pada Seluruh Elemen Masyarakat | - | 12 kali | 5.000.000,00 | KECAMATAN GEMARANG |
| | 7.01.04.2.01.01 | Sinergitas dengan Kepolisian Negara Republik Indonesia, Tentara Nasional Indonesia dan Instansi Vertikal di Wilayah Kecamatan | | | | | | | | | | | | | | |

| NO | KODE | URUSAN / BIDANG URUSAN / PROGRAM / KEGIATAN / SUB KEGIATAN | INDIKATOR PROGRAM / KEGIATAN / SUB KEGIATAN | TARGET AKHIR PERIODE RENSTRA OPD | REALISASI CAPAIAN RENJA OPD TAHUN 2022 | PRAKIRAAN CAPAIAN TARGET RENJA OPD TAHUN 2023 | CAPAIAN KINERJA DAN KERANGKA PENDANAAN | | | | | KELOMPOK SASARAN | PRAKIRAAN MAJU RENCANA TAHUN 2025 | | PERANGKAT DAERAH PENANGGUNG JAWAB | |
|----|-----------------|---|---|--|---|---|--|---------------------|---|--------------------------------------|-----------|--|--------------------------------------|---------------------|--------------------------------------|--------------------|
| | | | | | | | TARGET 2024 | PAGU INDIKATIF (Rp) | LOKASI | SUMBER DANA | PRIORITAS | | TARGET | PAGU INDIKATIF (Rp) | | |
| | | | | | | | | | | | NASIONAL | | | | | DAERAH |
| 1 | 2 | 3 | 4 | 5 | 6 | 7 | 8 | 9 | 10 | 11 | 12 | 13 | 14 | 15 | 16 | 17 |
| | | | <i>Jumlah Laporan Hasil Sinergitas dengan Kepolisian Negara Republik Indonesia, Tentara Nasional Indonesia dan Instansi Vertikal di Wilayah Kecamatan</i> | 1 Laporan | | | 1 Laporan | 4.524.288,00 | - Kab. Madiun, Gemarang, Semua Kel/Desa | DANA TRANSFER UMUM-DANA ALOKASI UMUM | - | PP7 - Peningkatan Ke tentraman, Ketertiban Umum dan peningkatan kualitas pelayanan publik bagi Masyarakat di Jawa Timur P.D.7 Penguatan Tata Kelola Pemerintahan dalam Meningkatkan Kualitas Pelayanan Publik dan stabilitas Keamanan, Ketertiban Pada Seluruh Elemen Masyarakat | - | 1 Laporan | 5.000.000,00 | KECAMATAN GEMARANG |
| 4. | 7.01.05 | PROGRAM PENYELENGGARAAN URUSAN PEMERINTAHAN UMUM | <i>Persentase Layanan Penyelenggaraan Urusan Pemerintahan Umum</i> | | | | 100 Persen | 50.000.000,00 | | | | | | 100 Persen | 55.000.000,00 | |
| | 7.01.05.2.01 | Penyelenggaraan Urusan Pemerintahan Umum Sesuai Penugasan Kepala Daerah | <i>jumlah penyelenggaraan urusan pemerintahan umum sesuai penugasan kepala daerah yang terlaksana</i> | 1 kegiatan | | | 1 kegiatan | 50.000.000,00 | | | - | PP7 - Peningkatan Ke tentraman, Ketertiban Umum dan peningkatan kualitas pelayanan publik bagi Masyarakat di Jawa Timur P.D.7 Penguatan Tata Kelola Pemerintahan dalam Meningkatkan Kualitas Pelayanan Publik dan stabilitas Keamanan, Ketertiban Pada Seluruh Elemen Masyarakat | - | 1 kegiatan | 55.000.000,00 | KECAMATAN GEMARANG |
| | 7.01.05.2.01.03 | Pembinaan Persatuan dan Kesatuan Bangsa | | | | | | | | | | | | | | |

| NO | KODE | URUSAN / BIDANG URUSAN / PROGRAM / KEGIATAN / SUB KEGIATAN | INDIKATOR PROGRAM / KEGIATAN / SUB KEGIATAN | TARGET AKHIR PERIODE RENSTRA OPD | REALISASI CAPAIAN RENJA OPD TAHUN 2022 | PRAKIRAAN CAPAIAN TARGET RENJA OPD TAHUN 2023 | CAPAIAN KINERJA DAN KERANGKA PENDANAAN | | | | | | KELOMPOK SASARAN | PRAKIRAAN MAJU RENCANA TAHUN 2025 | | PERANGKAT DAERAH PENANGGUNG JAWAB |
|----|-----------------|--|--|--|---|---|--|---------------------|---|--------------------------------------|-----------|---|---------------------|--------------------------------------|---------------------|--------------------------------------|
| | | | | | | | TARGET 2024 | PAGU INDIKATIF (Rp) | LOKASI | SUMBER DANA | PRIORITAS | | | TARGET | PAGU INDIKATIF (Rp) | |
| | | | | | | | | | | | NASIONAL | DAERAH | | | | |
| 1 | 2 | 3 | 4 | 5 | 6 | 7 | 8 | 9 | 10 | 11 | 12 | 13 | 14 | 15 | 16 | 17 |
| | | | <i>Jumlah Orang yang Mengikuti Pembinaan Persatuan dan Kesatuan Bangsa</i> | 100 Orang | | | 200 Orang | 50.000.000,00 | - Kab. Madiun, Gemarang, Semua Kel/Desa | DANA TRANSFER UMUM-DANA ALOKASI UMUM | - | PP7 - Peningkatan Ke tentraman, Ketertiban Umum dan peningkatan kualitas pelayanan publik bagi Masyarakat di Jawa Timur P.D.7 Penguatan Tata Kelola Pemerintahan dalam M eningkatkan Kualitas Pelayanan Publik dan stabilitas Keamanan, Ketertiban Pada Seluruh Elemen Masyarakat | - | 200 Orang | 55.000.000,00 | KECAMATAN GEMARANG |
| 5. | 7.01.06 | PROGRAM PEMBINAAN DAN PENGAWASAN PEMERINTAHAN DESA | <i>Persentase Layanan Pembinaan dan Pengawasan Pemerintahan Desa</i> | | | | 100 Persen | 5.423.460,00 | | | | | | 100 Persen | 6.000.000,00 | |
| | 7.01.06.2.01 | Fasilitasi, Rekomendasi dan Koordinasi Pembinaan dan Pengawasan Pemerintahan Desa | <i>Persentase program pembinaan dan pengawasan pemerintahan desa</i> | 12 kali | | | 12 kali | 5.423.460,00 | | | - | PP7 - Peningkatan Ke tentraman, Ketertiban Umum dan peningkatan kualitas pelayanan publik bagi Masyarakat di Jawa Timur P.D.7 Penguatan Tata Kelola Pemerintahan dalam M eningkatkan Kualitas Pelayanan Publik dan stabilitas Keamanan, Ketertiban Pada Seluruh Elemen Masyarakat | - | 12 kali | 6.000.000,00 | KECAMATAN GEMARANG |
| | 7.01.06.2.01.02 | Fasilitasi Administrasi Tata Pemerintahan Desa | | | | | | | | | | | | | | |

| NO | KODE | URUSAN / BIDANG URUSAN / PROGRAM / KEGIATAN / SUB KEGIATAN | INDIKATOR PROGRAM / KEGIATAN / SUB KEGIATAN | TARGET AKHIR PERIODE RENSTRA OPD | REALISASI CAPAIAN RENJA OPD TAHUN 2022 | PRAKIRAAN CAPAIAN TARGET RENJA OPD TAHUN 2023 | CAPAIAN KINERJA DAN KERANGKA PENDANAAN | | | | | KELOMPOK SASARAN | PRAKIRAAN MAJU RENCANA TAHUN 2025 | | PERANGKAT DAERAH PENANGGUNG JAWAB | |
|--------------------|------|---|--|--|---|---|--|-------------------------|---|---|-----------|--|--------------------------------------|---------------------|--------------------------------------|--------------------|
| | | | | | | | TARGET 2024 | PAGU INDIKATIF (Rp) | LOKASI | SUMBER DANA | PRIORITAS | | TARGET | PAGU INDIKATIF (Rp) | | |
| | | | | | | | | | | | NASIONAL | | | | | DAERAH |
| 1 | 2 | 3 | 4 | 5 | 6 | 7 | 8 | 9 | 10 | 11 | 12 | 13 | 14 | 15 | 16 | 17 |
| | | | Jumlah Dokumen yang Difasilitasi dalam rangka Administrasi Tata Pemerintahan Desa | 1 Dokumen | | | 7 Dokumen | 5.423.460,00 | - Kab. Madiun, Gemarang, Semua Kel/Desa | DANA TRANSFER UMUM-DANA ALOKASI UMUM | - | PP7 - Peningkatan Ke- tentraman, Ketertiban Umum dan peningkatan kualitas pelayanan publik bagi Masyarakat di Jawa Timur P.D.7 Penguatan Tata Kelola Pemerintah an dalam M eningkatka n Kualitas Pelayanan Publik dan stabilitas Keamanan, Ketertiban Pada Seluruh Elemen Masyarakat | - | 7 Dokumen | 6.000.000,00 | KECAMATAN GEMARANG |
| J U M L A H | | | | | | | | 2.093.777.984,00 | | | | | | | 2.301.155.782,00 | |

**RENCANA KERJA ORGANISASI PERANGKAT DAERAH (RENJA OPD)
KECAMATAN JIWAN KAB. MADIUN
TAHUN 2024**

| NO | KODE | URUSAN / BIDANG URUSAN / PROGRAM / KEGIATAN / SUB KEGIATAN | INDIKATOR PROGRAM / KEGIATAN / SUB KEGIATAN | TARGET AKHIR PERIODE RENSTRA OPD | REALISASI CAPAIAN RENJA OPD TAHUN 2022 | PRAKIRAAN CAPAIAN TARGET RENJA OPD TAHUN 2023 | CAPAIAN KINERJA DAN KERANGKA PENDANAAN | | | | | KELOMPOK SASARAN | PRAKIRAAN MAJU RENCANA TAHUN 2025 | | PERANGKAT DAERAH PENANGGUNG JAWAB | | |
|----|-----------------|---|---|--|---|---|---|-------------------------|--|---|-----------|---|--------------------------------------|---|--------------------------------------|-------------------------|--|
| | | | | | | | TARGET 2024 | PAGU INDIKATIF (Rp) | LOKASI | SUMBER DANA | PRIORITAS | | TARGET | PAGU INDIKATIF (Rp) | | | |
| | | | | | | | | | | | NASIONAL | | | | | DAERAH | |
| 1 | 2 | 3 | 4 | 5 | 6 | 7 | 8 | 9 | 10 | 11 | 12 | 13 | 14 | 15 | 16 | 17 | |
| | | KECAMATAN JIWAN | | | | | | 3.036.323.000,00 | | | | | | | | 3.438.880.990,00 | |
| | 7 | UNSUR KEWILAYAHAN | | | | | | 2.646.650.854,00 | | | | | | | | 2.996.214.177,00 | |
| | 7.01 | KECAMATAN | | | | | | 2.509.986.114,00 | | | | | | | | 2.771.206.225,00 | |
| 1. | 7.01.01 | PROGRAM PENUNJANG URUSAN PEMERINTAHAN DAERAH KABUPATEN/KOTA | <i>Kepuasan ASN terhadap pelayanan kesekretariatan Perangkat Daerah Kepuasan ASN Terhadap Pelayanan Kesekretariatan Perangkat Daerah Nilai Pengawasan Kearsipan Internal Nilai SAKIP Perangkat Daerah</i> | 90 persen | | | 90 persen 90 persen 37 Nilai 80,01 nilai | 2.509.986.114,00 | | | | | | 90 persen 90 persen 37 Nilai 80,01 nilai | 2.771.206.225,00 | | |
| | 7.01.01.2.02 | Administrasi Keuangan Perangkat Daerah | <i>Jumlah Dokumen Administrasi Keuangan Perangkat Daerah Yang Dicukupi Persentase Dokumen Administrasi Keuangan Perangkat Daerah Yang Terpenuhi</i> | 14 Dokumen | | | 14 Dokumen 100 % | 2.499.526.114,00 | | | - | P.D.7 Penguatan Tata Kelola Pemerintah dalam M eningkatka n Kualitas Pelayanan Publik dan stabilitas Keamanan, Ketertiban Pada Seluruh Elemen Masyarakat | - | 14 Dokumen 100 % | 2.749.601.225,00 | KECAMATAN JIWAN | |
| | 7.01.01.2.02.01 | Penyediaan Gaji dan Tunjangan ASN | | | | | | | | | | | | | | | |
| | | | <i>Jumlah Orang yang Menerima Gaji dan Tunjangan ASN</i> | 35 Orang/bulan | | | 18 Orang/bulan | 2.498.501.114,00 | - Kab. Madiun, Jiwan, Semua Kel/Desa | DANA TRANSFER UMUM-DANA ALOKASI UMUM | - | P.D.7 Penguatan Tata Kelola Pemerintah dalam M eningkatka n Kualitas Pelayanan Publik dan stabilitas Keamanan, Ketertiban Pada Seluruh Elemen Masyarakat | - | 18 Orang/bulan | 2.748.351.225,00 | KECAMATAN JIWAN | |
| | 7.01.01.2.02.07 | Koordinasi dan Penyusunan Laporan Keuangan Bulanan/ Triwulanan/ Semesteran SKPD | | | | | | | | | | | | | | | |

| NO | KODE | URUSAN / BIDANG URUSAN / PROGRAM / KEGIATAN / SUB KEGIATAN | INDIKATOR PROGRAM / KEGIATAN / SUB KEGIATAN | TARGET AKHIR PERIODE RENSTRA OPD | REALISASI CAPAIAN RENJA OPD TAHUN 2022 | PRAKIRAAN CAPAIAN TARGET RENJA OPD TAHUN 2023 | CAPAIAN KINERJA DAN KERANGKA PENDANAAN | | | | | KELOMPOK SASARAN | PRAKIRAAN MAJU RENCANA TAHUN 2025 | | PERANGKAT DAERAH PENANGGUNG JAWAB | |
|----|-----------------|---|--|--|---|---|--|---------------------|---------------------------------------|--------------------------------------|-----------|--|--------------------------------------|------------------------------------|--------------------------------------|-----------------|
| | | | | | | | TARGET 2024 | PAGU INDIKATIF (Rp) | LOKASI | SUMBER DANA | PRIORITAS | | TARGET | PAGU INDIKATIF (Rp) | | |
| | | | | | | | | | | | NASIONAL | | | | | DAERAH |
| 1 | 2 | 3 | 4 | 5 | 6 | 7 | 8 | 9 | 10 | 11 | 12 | 13 | 14 | 15 | 16 | 17 |
| | | | <i>Jumlah Laporan Keuangan Bulanan/ Triwulanan/ Semesteran SKPD dan Laporan Koordinasi Penyusunan Laporan Keuangan Bulanan/Triwulanan/Semesteran SKPD</i> | 5 Laporan | | | 5 Laporan | 1.025.000,00 | - Kab. Madiun, Jiwana, Semua Kel/Desa | DANA TRANSFER UMUM-DANA ALOKASI UMUM | - | P.D.7 Penguatan Tata Kelola Pemerintahan dalam Meningkatkan Kualitas Pelayanan Publik dan stabilitas Keamanan, Ketertiban Pada Seluruh Elemen Masyarakat | - | 5 Laporan | 1.250.000,00 | KECAMATAN JIWAN |
| | 7.01.01.2.06 | Administrasi Umum Perangkat Daerah | <i>Jumlah Administrasi Umum Perangkat Daerah Yang Dicumkupi Persentase Arsip Aktif yang Dibuatkan Daftar Arsip Persentase Arsip Aktif yang Dibuatkan Daftar Arsip Persentase Layanan Administrasi Umum yang Tersedia</i> | 77 % | | | 12 Bulan 100 % 75 % 100 % | 0,00 | | | - | P.D.7 Penguatan Tata Kelola Pemerintahan dalam Meningkatkan Kualitas Pelayanan Publik dan stabilitas Keamanan, Ketertiban Pada Seluruh Elemen Masyarakat | - | 12 Bulan 100 % 75 % 100 % | 10.000.000,00 | KECAMATAN JIWAN |
| | 7.01.01.2.06.07 | Penyediaan Bahan/Material | | | | | | | | | | | | | | |
| | | | <i>Jumlah Paket Bahan/Material yang Disediakan</i> | 1 Paket | | | 1 Paket | 0,00 | - Kab. Madiun, Jiwana, Semua Kel/Desa | DANA TRANSFER UMUM-DANA ALOKASI UMUM | - | P.D.7 Penguatan Tata Kelola Pemerintahan dalam Meningkatkan Kualitas Pelayanan Publik dan stabilitas Keamanan, Ketertiban Pada Seluruh Elemen Masyarakat | - | 1 Paket | 10.000.000,00 | KECAMATAN JIWAN |

| NO | KODE | URUSAN / BIDANG URUSAN / PROGRAM / KEGIATAN / SUB KEGIATAN | INDIKATOR PROGRAM / KEGIATAN / SUB KEGIATAN | TARGET AKHIR PERIODE RENSTRA OPD | REALISASI CAPAIAN RENJA OPD TAHUN 2022 | PRAKIRAAN CAPAIAN TARGET RENJA OPD TAHUN 2023 | CAPAIAN KINERJA DAN KERANGKA PENDANAAN | | | | | | KELOMPOK SASARAN | PRAKIRAAN MAJU RENCANA TAHUN 2025 | | PERANGKAT DAERAH PENANGGUNG JAWAB |
|----|-----------------|--|--|----------------------------------|--|---|--|-----------------------|---------------------------------------|--------------------------------------|-----------|--|------------------|-----------------------------------|-----------------------|-----------------------------------|
| | | | | | | | TARGET 2024 | PAGU INDIKATIF (Rp) | LOKASI | SUMBER DANA | PRIORITAS | | | TARGET | PAGU INDIKATIF (Rp) | |
| | | | | | | | | | | | NASIONAL | DAERAH | | | | |
| 1 | 2 | 3 | 4 | 5 | 6 | 7 | 8 | 9 | 10 | 11 | 12 | 13 | 14 | 15 | 16 | 17 |
| | 7.01.01.2.09 | Pemeliharaan Barang Milik Daerah Penunjang Urusan Pemerintahan Daerah | <i>Jumlah Dokumen Barang Milik Daerah Penunjang Urusan Pemerintahan Daerah Yang Dicukupi Persentase Sarana Prasarana Yang Layak Fungsi</i> | 80 % | | | 12 Bulan 80 % | 10.460.000,00 | | | - | P.D.7 Penguatan Tata Kelola Pemerintahan dalam Meningkatkan Kualitas Pelayanan Publik dan stabilitas Keamanan, Ketertiban Pada Seluruh Elemen Masyarakat | - | 12 Bulan 80 % | 11.605.000,00 | KECAMATAN JIWAN |
| | 7.01.01.2.09.06 | Pemeliharaan Peralatan dan Mesin Lainnya | | | | | | | | | | | | | | |
| | | | <i>Jumlah Peralatan dan Mesin Lainnya yang Dipelihara</i> | 10 Unit | | | 10 Unit | 10.460.000,00 | - Kab. Madiun, Jiwana, Semua Kel/Desa | DANA TRANSFER UMUM-DANA ALOKASI UMUM | - | P.D.7 Penguatan Tata Kelola Pemerintahan dalam Meningkatkan Kualitas Pelayanan Publik dan stabilitas Keamanan, Ketertiban Pada Seluruh Elemen Masyarakat | - | 10 Unit | 11.605.000,00 | KECAMATAN JIWAN |
| | 7.01 | KECAMATAN | | | | | | 136.664.740,00 | | | | | | | 225.007.952,00 | |
| 1. | 7.01.02 | PROGRAM PENYELENGGARAAN PEMERINTAHAN DAN PELAYANAN PUBLIK | <i>Persentase Layanan Penyelenggaraan Pemerintahan Dan Pelayanan Publik Sesuai Ketentuan</i> | | | | 100 % | 15.166.000,00 | | | | | | 100 % | 20.230.000,00 | |
| | 7.01.02.2.02 | Penyelenggaraan Urusan Pemerintahan yang Tidak Dilaksanakan oleh Unit Kerja Perangkat Daerah yang Ada di Kecamatan | <i>Jumlah Penyelenggaraan Urusan Pemerintahan Yang Tidak Dilaksanakan Oleh Unit Kerja Perangkat Daerah Yang Ada Di Kecamatan</i> | | | | 6 Kegiatan | 15.166.000,00 | | | - | P.D.8 Penguatan stabilitas Keamanan dan Ketertiban Pada Seluruh Elemen Masyarakat Dalam Rangka Pilkada Serentak 2024 | - | 6 Kegiatan | 16.682.500,00 | KECAMATAN JIWAN |
| | 7.01.02.2.02.03 | Peningkatan Efektifitas Pelaksanaan Pelayanan kepada Masyarakat di Wilayah Kecamatan | | | | | | | | | | | | | | |

| NO | KODE | URUSAN / BIDANG URUSAN / PROGRAM / KEGIATAN / SUB KEGIATAN | INDIKATOR PROGRAM / KEGIATAN / SUB KEGIATAN | TARGET AKHIR PERIODE RENSTRA OPD | REALISASI CAPAIAN RENJA OPD TAHUN 2022 | PRAKIRAAN CAPAIAN TARGET RENJA OPD TAHUN 2023 | CAPAIAN KINERJA DAN KERANGKA PENDANAAN | | | | | | KELOMPOK SASARAN | PRAKIRAAN MAJU RENCANA TAHUN 2025 | | PERANGKAT DAERAH PENANGGUNG JAWAB |
|----|-----------------|---|---|--|---|---|--|---------------------|---------------------------------------|--------------------------------------|-----------|--|---------------------|--------------------------------------|---------------------|--------------------------------------|
| | | | | | | | TARGET 2024 | PAGU INDIKATIF (Rp) | LOKASI | SUMBER DANA | PRIORITAS | | | TARGET | PAGU INDIKATIF (Rp) | |
| | | | | | | | | | | | NASIONAL | DAERAH | | | | |
| 1 | 2 | 3 | 4 | 5 | 6 | 7 | 8 | 9 | 10 | 11 | 12 | 13 | 14 | 15 | 16 | 17 |
| | | | <i>Jumlah Laporan Peningkatan Efektifitas Pelaksanaan Pelayanan kepada Masyarakat di Wilayah Kecamatan</i> | 1 Laporan | | | 6 Laporan | 15.166.000,00 | - Kab. Madiun, Jiwana, Semua Kel/Desa | DANA TRANSFER UMUM-DANA ALOKASI UMUM | - | P.D.8 Penguatan stabilitas Keamanan dan Ketertiban Pada Seluruh Elemen Masyarakat Dalam Rangka Pilkada Serentak 2024 | - | 6 Laporan | 16.682.500,00 | KECAMATAN JIWAN |
| | 7.01.02.2.03 | Koordinasi Pemeliharaan Prasarana dan Sarana Pelayanan Umum | <i>Jumlah Koordinasi Pemeliharaan Sarana Dan Prasarana Pelayanan Umum</i> | 1 Laporan | | | 1 Laporan | 0,00 | | | - | P.D.7 Penguatan Tata Kelola Pemerintahan dalam Meningkatkan Kualitas Pelayanan Publik dan stabilitas Keamanan, Ketertiban Pada Seluruh Elemen Masyarakat | - | 1 Laporan | 3.547.500,00 | KECAMATAN JIWAN |
| | 7.01.02.2.03.01 | Koordinasi/Sinergi dengan Perangkat Daerah dan/atau Instansi Vertikal yang Terkait dalam Pemeliharaan Sarana dan Prasarana Pelayanan Umum | | | | | | | | | | | | | | |
| | | | <i>Jumlah Dokumen Koordinasi/Sinergi dengan Perangkat Daerah dan/atau Instansi Vertikal yang Terkait dalam Pemeliharaan Sarana dan Prasarana Pelayanan Umum</i> | 1 Dokumen | | | 1 Dokumen | 0,00 | - Kab. Madiun, Kare, Semua Kel/Desa | DANA TRANSFER UMUM-DANA ALOKASI UMUM | - | P.D.7 Penguatan Tata Kelola Pemerintahan dalam Meningkatkan Kualitas Pelayanan Publik dan stabilitas Keamanan, Ketertiban Pada Seluruh Elemen Masyarakat | - | 1 Dokumen | 3.547.500,00 | KECAMATAN JIWAN |
| 2. | 7.01.03 | PROGRAM PEMBERDAYAAN MASYARAKAT DESA DAN KELURAHAN | <i>Persentase Layanan Pemberdayaan Masyarakat Desa Dan Kelurahan</i> | | | | 100 % | 36.290.960,00 | | | | | | 100 % | 32.415.900,00 | |

| NO | KODE | URUSAN / BIDANG URUSAN / PROGRAM / KEGIATAN / SUB KEGIATAN | INDIKATOR PROGRAM / KEGIATAN / SUB KEGIATAN | TARGET AKHIR PERIODE RENSTRA OPD | REALISASI CAPAIAN RENJA OPD TAHUN 2022 | PRAKIRAAN CAPAIAN TARGET RENJA OPD TAHUN 2023 | CAPAIAN KINERJA DAN KERANGKA PENDANAAN | | | | | KELOMPOK SASARAN | PRAKIRAAN MAJU RENCANA TAHUN 2025 | | PERANGKAT DAERAH PENANGGUNG JAWAB | |
|----|-----------------|--|--|--|---|---|--|---------------------|---------------------------------------|---|-----------|--|--------------------------------------|---------------------------|--------------------------------------|-----------------|
| | | | | | | | TARGET 2024 | PAGU INDIKATIF (Rp) | LOKASI | SUMBER DANA | PRIORITAS | | TARGET | PAGU INDIKATIF (Rp) | | |
| | | | | | | | | | | | NASIONAL | | | | | DAERAH |
| 1 | 2 | 3 | 4 | 5 | 6 | 7 | 8 | 9 | 10 | 11 | 12 | 13 | 14 | 15 | 16 | 17 |
| | 7.01.03.2.01 | Koordinasi Kegiatan Pemberdayaan Desa | <i>Jumlah Koordinasi Kegiatan Pemberdayaan Desa</i> | 12 Kali | | | 12 Kali | 36.290.960,00 | | | - | P.D.7 Penguatan Tata Kelola Pemerintahan dalam Meningkatkan Kualitas Pelayanan Publik dan stabilitas Keamanan, Ketertiban Pada Seluruh Elemen Masyarakat | - | 12 Kali | 32.415.900,00 | KECAMATAN JIWAN |
| | 7.01.03.2.01.01 | Peningkatan Partisipasi Masyarakat dalam Forum Musyawarah Perencanaan Pembangunan di Desa | | | | | | | | | | | | | | |
| | | | <i>Jumlah Lembaga Kemasyarakatan yang Berpartisipasi dalam Forum Musyawarah Perencanaan Pembangunan di Desa</i> | 10 Lembaga Kemasyarakatan | | | 14 Lembaga Kemasyarakatan | 7.751.680,00 | - Kab. Madiun, Jiwana, Semua Kel/Desa | DANA TRANSFER UMUM-DANA ALOKASI UMUM, PENDAPATAN BAGI HASIL | - | P.D.7 Penguatan Tata Kelola Pemerintahan dalam Meningkatkan Kualitas Pelayanan Publik dan stabilitas Keamanan, Ketertiban Pada Seluruh Elemen Masyarakat | - | 14 Lembaga Kemasyarakatan | 8.554.700,00 | KECAMATAN JIWAN |
| | 7.01.03.2.01.02 | Sinkronisasi Program Kerja dan Kegiatan Pemberdayaan Masyarakat yang Dilakukan oleh Pemerintah dan Swasta di Wilayah Kerja Kecamatan | | | | | | | | | | | | | | |
| | | | <i>Jumlah Dokumen Sinkronisasi Program Kerja dan Kegiatan Pemberdayaan Masyarakat yang Dilakukan oleh Pemerintah dan Swasta di Wilayah Kerja Kecamatan</i> | 3 Dokumen | | | 1 Dokumen | 11.240.000,00 | - Kab. Madiun, Jiwana, Semua Kel/Desa | DANA TRANSFER UMUM-DANA ALOKASI UMUM, DANA TRANSFER UMUM-DANA ALOKASI UMUM, PENDAPATAN BAGI HASIL | - | P.D.7 Penguatan Tata Kelola Pemerintahan dalam Meningkatkan Kualitas Pelayanan Publik dan stabilitas Keamanan, Ketertiban Pada Seluruh Elemen Masyarakat | - | 1 Dokumen | 12.364.000,00 | KECAMATAN JIWAN |
| | 7.01.03.2.01.03 | Peningkatan Efektifitas Kegiatan Pemberdayaan Masyarakat di Wilayah Kecamatan | | | | | | | | | | | | | | |

| NO | KODE | URUSAN / BIDANG URUSAN / PROGRAM / KEGIATAN / SUB KEGIATAN | INDIKATOR PROGRAM / KEGIATAN / SUB KEGIATAN | TARGET AKHIR PERIODE RENSTRA OPD | REALISASI CAPAIAN RENJA OPD TAHUN 2022 | PRAKIRAAN CAPAIAN TARGET RENJA OPD TAHUN 2023 | CAPAIAN KINERJA DAN KERANGKA PENDANAAN | | | | | | KELOMPOK SASARAN | PRAKIRAAN MAJU RENCANA TAHUN 2025 | | PERANGKAT DAERAH PENANGGUNG JAWAB |
|----|-----------------|---|---|--|---|---|--|---------------------|---------------------------------------|---|-----------|--|---------------------|--------------------------------------|---------------------|--------------------------------------|
| | | | | | | | TARGET 2024 | PAGU INDIKATIF (Rp) | LOKASI | SUMBER DANA | PRIORITAS | | | TARGET | PAGU INDIKATIF (Rp) | |
| | | | | | | | | | | | NASIONAL | DAERAH | | | | |
| 1 | 2 | 3 | 4 | 5 | 6 | 7 | 8 | 9 | 10 | 11 | 12 | 13 | 14 | 15 | 16 | 17 |
| | | | <i>Jumlah Laporan Peningkatan Efektivitas Kegiatan Pemberdayaan Masyarakat di Wilayah Kecamatan</i> | 2 Laporan | | | 1 Laporan | 17.299.280,00 | - Kab. Madiun, Jiwana, Semua Kel/Desa | DANA TRANSFER UMUM-DANA ALOKASI UMUM, PENDAPATAN BAGI HASIL, DANA TRANSFER UMUM-DANA ALOKASI UMUM | - | P.D.7 Penguatan Tata Kelola Pemerintahan dalam Meningkatkan Kualitas Pelayanan Publik dan stabilitas Keamanan, Ketertiban Pada Seluruh Elemen Masyarakat | - | 1 Laporan | 11.497.200,00 | KECAMATAN JIWAN |
| 3. | 7.01.04 | PROGRAM KOORDINASI KETENTRAMAN DAN KETERTIBAN UMUM | <i>Persentase Layanan Koordinasi Ketentraman Dan Ketertiban Umum</i> | | | | 100 % | 12.547.640,00 | | | | | | 100 % | 7.022.400,00 | |
| | 7.01.04.2.01 | Koordinasi Upaya Penyelenggaraan Ketenteraman dan Ketertiban Umum | <i>Jumlah Koordinasi Upaya Penyelenggaraan Ketentraman Dan Ketertiban Umum</i> | | | | 12 Kali | 12.547.640,00 | | | - | P.D.7 Penguatan Tata Kelola Pemerintahan dalam Meningkatkan Kualitas Pelayanan Publik dan stabilitas Keamanan, Ketertiban Pada Seluruh Elemen Masyarakat | - | 12 Kali | 5.205.200,00 | KECAMATAN JIWAN |
| | 7.01.04.2.01.01 | Sinergitas dengan Kepolisian Negara Republik Indonesia, Tentara Nasional Indonesia dan Instansi Vertikal di Wilayah Kecamatan | | | | | | | | | | | | | | |
| | | | <i>Jumlah Laporan Hasil Sinergitas dengan Kepolisian Negara Republik Indonesia, Tentara Nasional Indonesia dan Instansi Vertikal di Wilayah Kecamatan</i> | 1 Laporan | | | 1 Laporan | 12.547.640,00 | - Kab. Madiun, Jiwana, Semua Kel/Desa | DANA TRANSFER UMUM-DANA ALOKASI UMUM | - | P.D.7 Penguatan Tata Kelola Pemerintahan dalam Meningkatkan Kualitas Pelayanan Publik dan stabilitas Keamanan, Ketertiban Pada Seluruh Elemen Masyarakat | - | 1 Laporan | 5.205.200,00 | KECAMATAN JIWAN |

| NO | KODE | URUSAN / BIDANG URUSAN / PROGRAM / KEGIATAN / SUB KEGIATAN | INDIKATOR PROGRAM / KEGIATAN / SUB KEGIATAN | TARGET AKHIR PERIODE RENSTRA OPD | REALISASI CAPAIAN RENJA OPD TAHUN 2022 | PRAKIRAAN CAPAIAN TARGET RENJA OPD TAHUN 2023 | CAPAIAN KINERJA DAN KERANGKA PENDANAAN | | | | | | KELOMPOK SASARAN | PRAKIRAAN MAJU RENCANA TAHUN 2025 | | PERANGKAT DAERAH PENANGGUNG JAWAB |
|----|-----------------|---|--|----------------------------------|--|---|--|----------------------|--|--------------------------------------|-----------|--|------------------|-----------------------------------|----------------------|-----------------------------------|
| | | | | | | | TARGET 2024 | PAGU INDIKATIF (Rp) | LOKASI | SUMBER DANA | PRIORITAS | | | TARGET | PAGU INDIKATIF (Rp) | |
| | | | | | | | | | | | NASIONAL | DAERAH | | | | |
| 1 | 2 | 3 | 4 | 5 | 6 | 7 | 8 | 9 | 10 | 11 | 12 | 13 | 14 | 15 | 16 | 17 |
| | 7.01.04.7.03 | Koordinasi Upaya Penyelenggaraan Ketenteraman dan Ketertiban Umum | - | | | | - | 0,00 | | | - | P.D.7 Penguatan Tata Kelola Pemerintahan dalam Meningkatkan Kualitas Pelayanan Publik dan stabilitas Keamanan, Ketertiban Pada Seluruh Elemen Masyarakat | - | - | 1.817.200,00 | KECAMATAN JIWAN |
| | 7.01.04.7.03.02 | Harmonisasi Hubungan dengan Tokoh Agama dan Tokoh Masyarakat | | | | | | | | | | | | | | |
| | | | <i>Jumlah Laporan Pelaksanaan Harmonisasi Hubungan dengan Tokoh Agama dan Tokoh Masyarakat</i> | | | | 1 Laporan | 0,00 | - Kab. Madiun, Semua Kecamatan, Semua Kel/Desa | DANA TRANSFER UMUM-DANA ALOKASI UMUM | - | P.D.7 Penguatan Tata Kelola Pemerintahan dalam Meningkatkan Kualitas Pelayanan Publik dan stabilitas Keamanan, Ketertiban Pada Seluruh Elemen Masyarakat | - | 1 Laporan | 1.817.200,00 | KECAMATAN JIWAN |
| 4. | 7.01.05 | PROGRAM PENYELENGGARAAN URUSAN PEMERINTAHAN UMUM | Persentase Layanan Penyelenggaraan Urusan Pemerintahan Umum | 100 % | | | 100 % | 48.834.720,00 | | | | | | 100 % | 47.470.842,00 | |
| | 7.01.05.2.01 | Penyelenggaraan Urusan Pemerintahan Umum Sesuai Penugasan Kepala Daerah | <i>Jumlah Penyelenggaraan Urusan Pemerintahan Umum Sesuai Penugasan Kepala Daerah</i> | 1 Kegiatan | | | 1 Kegiatan | 48.834.720,00 | | | - | P.D.7 Penguatan Tata Kelola Pemerintahan dalam Meningkatkan Kualitas Pelayanan Publik dan stabilitas Keamanan, Ketertiban Pada Seluruh Elemen Masyarakat | - | 1 Kegiatan | 47.470.842,00 | KECAMATAN JIWAN |
| | 7.01.05.2.01.03 | Pembinaan Persatuan dan Kesatuan Bangsa | | | | | | | | | | | | | | |

| NO | KODE | URUSAN / BIDANG URUSAN / PROGRAM / KEGIATAN / SUB KEGIATAN | INDIKATOR PROGRAM / KEGIATAN / SUB KEGIATAN | TARGET AKHIR PERIODE RENSTRA OPD | REALISASI CAPAIAN RENJA OPD TAHUN 2022 | PRAKIRAAN CAPAIAN TARGET RENJA OPD TAHUN 2023 | CAPAIAN KINERJA DAN KERANGKA PENDANAAN | | | | | | KELOMPOK SASARAN | PRAKIRAAN MAJU RENCANA TAHUN 2025 | | PERANGKAT DAERAH PENANGGUNG JAWAB |
|----|-----------------|---|--|----------------------------------|--|---|--|---------------------|---------------------------------------|--------------------------------------|-----------|--|------------------|-----------------------------------|---------------------|-----------------------------------|
| | | | | | | | TARGET 2024 | PAGU INDIKATIF (Rp) | LOKASI | SUMBER DANA | PRIORITAS | | | TARGET | PAGU INDIKATIF (Rp) | |
| | | | | | | | | | | | NASIONAL | DAERAH | | | | |
| 1 | 2 | 3 | 4 | 5 | 6 | 7 | 8 | 9 | 10 | 11 | 12 | 13 | 14 | 15 | 16 | 17 |
| | | | <i>Jumlah Orang yang Mengikuti Pembinaan Persatuan dan Kesatuan Bangsa</i> | 100 Orang | | | 1000 Orang | 36.742.440,00 | - Kab. Madiun, Jiwana, Semua Kel/Desa | DANA TRANSFER UMUM-DANA ALOKASI UMUM | - | P.D.7 Penguatan Tata Kelola Pemerintahan dalam Meningkatkan Kualitas Pelayanan Publik dan stabilitas Keamanan, Ketertiban Pada Seluruh Elemen Masyarakat | - | 1000 Orang | 38.206.642,00 | KECAMATAN JIWANA |
| | 7.01.05.2.01.04 | Pembinaan Kerukunan Antar Suku dan Intra Suku, Umat Beragama, Ras, dan Golongan Lainnya Guna Mewujudkan Stabilitas Keamanan Lokal, Regional, dan Nasional | | | | | | | | | | | | | | |
| | | | <i>Jumlah Orang yang Mengikuti Pembinaan Kerukunan Antar Suku dan Intra Suku, Umat Beragama, Ras, dan Golongan Lainnya Guna Mewujudkan Stabilitas Keamanan Lokal, Regional, dan Nasional</i> | 70 Orang | | | 50 Orang | 10.222.640,00 | - Kab. Madiun, Jiwana, Semua Kel/Desa | DANA TRANSFER UMUM-DANA ALOKASI UMUM | - | P.D.7 Penguatan Tata Kelola Pemerintahan dalam Meningkatkan Kualitas Pelayanan Publik dan stabilitas Keamanan, Ketertiban Pada Seluruh Elemen Masyarakat | - | 50 Orang | 7.262.200,00 | KECAMATAN JIWANA |
| | 7.01.05.2.01.08 | Pelaksanaan Tugas Forum Koordinasi Pimpinan di Kecamatan | | | | | | | | | | | | | | |
| | | | <i>Jumlah Dokumen Tugas Forum Koordinasi Pimpinan di Kecamatan</i> | 1 Dokumen | | | 2 Dokumen | 1.869.640,00 | - Kab. Madiun, Jiwana, Semua Kel/Desa | DANA TRANSFER UMUM-DANA ALOKASI UMUM | - | P.D.7 Penguatan Tata Kelola Pemerintahan dalam Meningkatkan Kualitas Pelayanan Publik dan stabilitas Keamanan, Ketertiban Pada Seluruh Elemen Masyarakat | - | 2 Dokumen | 2.002.000,00 | KECAMATAN JIWANA |
| 5. | 7.01.06 | PROGRAM PEMBINAAN DAN PENGAWASAN PEMERINTAHAN DESA | <i>Persentase Layanan Pembinaan dan Pengawasan Pemerintahan Desa</i> | | | | 100 % | 23.825.420,00 | | | | | | 100 % | 117.868.810,00 | |

| NO | KODE | URUSAN / BIDANG URUSAN / PROGRAM / KEGIATAN / SUB KEGIATAN | INDIKATOR PROGRAM / KEGIATAN / SUB KEGIATAN | TARGET AKHIR PERIODE RENSTRA OPD | REALISASI CAPAIAN RENJA OPD TAHUN 2022 | PRAKIRAAN CAPAIAN TARGET RENJA OPD TAHUN 2023 | CAPAIAN KINERJA DAN KERANGKA PENDANAAN | | | | | KELOMPOK SASARAN | PRAKIRAAN MAJU RENCANA TAHUN 2025 | | PERANGKAT DAERAH PENANGGUNG JAWAB | |
|----|-----------------|--|--|--|---|---|--|---------------------|---------------------------------------|--------------------------------------|-----------|--|--------------------------------------|---------------------|--------------------------------------|-----------------|
| | | | | | | | TARGET 2024 | PAGU INDIKATIF (Rp) | LOKASI | SUMBER DANA | PRIORITAS | | TARGET | PAGU INDIKATIF (Rp) | | |
| | | | | | | | | | | | NASIONAL | | | | | DAERAH |
| 1 | 2 | 3 | 4 | 5 | 6 | 7 | 8 | 9 | 10 | 11 | 12 | 13 | 14 | 15 | 16 | 17 |
| | 7.01.06.2.01 | Fasilitasi, Rekomendasi dan Koordinasi Pembinaan dan Pengawasan Pemerintahan Desa | <i>Jumlah Fasilitasi, Rekomendasi Dan Koordinasi Pembinaan Dan Pengawasan Pemerintahan Desa</i> | | | | 12 Kali | 23.825.420,00 | | | - | P.D.7 Penguatan Tata Kelola Pemerintahan dalam Meningkatkan Kualitas Pelayanan Publik dan stabilitas Keamanan, Ketertiban Pada Seluruh Elemen Masyarakat | - | 12 Kali | 117.868.810,00 | KECAMATAN JIWAN |
| | 7.01.06.2.01.01 | Fasilitasi Penyusunan Peraturan Desa dan Peraturan Kepala Desa | | | | | | | | | | | | | | |
| | | | <i>Jumlah Dokumen yang Difasilitasi dalam rangka Penyusunan Peraturan Desa dan Peraturan Kepala Desa</i> | 1 Dokumen | | | 1 Dokumen | 0,00 | - Kab. Madiun, Jiwana, Semua Kel/Desa | DANA TRANSFER UMUM-DANA ALOKASI UMUM | - | P.D.7 Penguatan Tata Kelola Pemerintahan dalam Meningkatkan Kualitas Pelayanan Publik dan stabilitas Keamanan, Ketertiban Pada Seluruh Elemen Masyarakat | - | 1 Dokumen | 2.500.000,00 | KECAMATAN JIWAN |
| | 7.01.06.2.01.02 | Fasilitasi Administrasi Tata Pemerintahan Desa | | | | | | | | | | | | | | |
| | | | <i>Jumlah Dokumen yang Difasilitasi dalam rangka Administrasi Tata Pemerintahan Desa</i> | 1 Dokumen | | | 1 Dokumen | 4.718.640,00 | - Kab. Madiun, Jiwana, Semua Kel/Desa | DANA TRANSFER UMUM-DANA ALOKASI UMUM | - | P.D.7 Penguatan Tata Kelola Pemerintahan dalam Meningkatkan Kualitas Pelayanan Publik dan stabilitas Keamanan, Ketertiban Pada Seluruh Elemen Masyarakat | - | 1 Dokumen | 74.500.300,00 | KECAMATAN JIWAN |
| | 7.01.06.2.01.03 | Fasilitasi Pengelolaan Keuangan Desa dan Pendayagunaan Aset Desa | | | | | | | | | | | | | | |

| NO | KODE | URUSAN / BIDANG URUSAN / PROGRAM / KEGIATAN / SUB KEGIATAN | INDIKATOR PROGRAM / KEGIATAN / SUB KEGIATAN | TARGET AKHIR PERIODE RENSTRA OPD | REALISASI CAPAIAN RENJA OPD TAHUN 2022 | PRAKIRAAN CAPAIAN TARGET RENJA OPD TAHUN 2023 | CAPAIAN KINERJA DAN KERANGKA PENDANAAN | | | | | | KELOMPOK SASARAN | PRAKIRAAN MAJU RENCANA TAHUN 2025 | | PERANGKAT DAERAH PENANGGUNG JAWAB |
|----|-----------------|---|--|--|---|---|--|---------------------|---------------------------------------|--------------------------------------|-----------|--|---------------------|--------------------------------------|---------------------|--------------------------------------|
| | | | | | | | TARGET 2024 | PAGU INDIKATIF (Rp) | LOKASI | SUMBER DANA | PRIORITAS | | | TARGET | PAGU INDIKATIF (Rp) | |
| | | | | | | | | | | | NASIONAL | DAERAH | | | | |
| 1 | 2 | 3 | 4 | 5 | 6 | 7 | 8 | 9 | 10 | 11 | 12 | 13 | 14 | 15 | 16 | 17 |
| | | | <i>Jumlah Dokumen yang Difasilitasi dalam rangka Pengelolaan Keuangan Desa dan Pendayagunaan Aset Desa</i> | 1 Dokumen | | | 1 Dokumen | 1.757.640,00 | - Kab. Madiun, Jiwana, Semua Kel/Desa | DANA TRANSFER UMUM-DANA ALOKASI UMUM | - | P.D.7 Penguatan Tata Kelola Pemerintahan dalam Meningkatkan Kualitas Pelayanan Publik dan stabilitas Keamanan, Ketertiban Pada Seluruh Elemen Masyarakat | - | 1 Dokumen | 1.672.000,00 | KECAMATAN JIWAN |
| | 7.01.06.2.01.05 | Fasilitasi Pelaksanaan Tugas Kepala Desa dan Perangkat Desa | | | | | | | | | | | | | | |
| | | | <i>Jumlah Dokumen Fasilitasi dalam rangka Pelaksanaan Tugas Kepala Desa dan Perangkat Desa</i> | 1 Dokumen | | | 1 Dokumen | 0,00 | - Kab. Madiun, Jiwana, Semua Kel/Desa | DANA TRANSFER UMUM-DANA ALOKASI UMUM | - | P.D.7 Penguatan Tata Kelola Pemerintahan dalam Meningkatkan Kualitas Pelayanan Publik dan stabilitas Keamanan, Ketertiban Pada Seluruh Elemen Masyarakat | - | 1 Dokumen | 2.500.000,00 | KECAMATAN JIWAN |
| | 7.01.06.2.01.06 | Fasilitasi Pelaksanaan Pemilihan Kepala Desa | | | | | | | | | | | | | | |
| | | | <i>Jumlah Dokumen Fasilitasi dalam rangka Pelaksanaan Pemilihan Kepala Desa</i> | 1 Dokumen | | | 1 Dokumen | 0,00 | - Kab. Madiun, Jiwana, Semua Kel/Desa | DANA TRANSFER UMUM-DANA ALOKASI UMUM | - | P.D.7 Penguatan Tata Kelola Pemerintahan dalam Meningkatkan Kualitas Pelayanan Publik dan stabilitas Keamanan, Ketertiban Pada Seluruh Elemen Masyarakat | - | 1 Dokumen | 2.500.000,00 | KECAMATAN JIWAN |
| | 7.01.06.2.01.08 | Rekomendasi Pengangkatan dan Pemberhentian Perangkat Desa | | | | | | | | | | | | | | |

| NO | KODE | URUSAN / BIDANG URUSAN / PROGRAM / KEGIATAN / SUB KEGIATAN | INDIKATOR PROGRAM / KEGIATAN / SUB KEGIATAN | TARGET AKHIR PERIODE RENSTRA OPD | REALISASI CAPAIAN RENJA OPD TAHUN 2022 | PRAKIRAAN CAPAIAN TARGET RENJA OPD TAHUN 2023 | CAPAIAN KINERJA DAN KERANGKA PENDANAAN | | | | | | KELOMPOK SASARAN | PRAKIRAAN MAJU RENCANA TAHUN 2025 | | PERANGKAT DAERAH PENANGGUNG JAWAB |
|----|-----------------|--|---|--|---|---|--|---------------------|---------------------------------------|--------------------------------------|-----------|--|---------------------|--------------------------------------|---------------------|--------------------------------------|
| | | | | | | | TARGET 2024 | PAGU INDIKATIF (Rp) | LOKASI | SUMBER DANA | PRIORITAS | | | TARGET | PAGU INDIKATIF (Rp) | |
| | | | | | | | | | | | NASIONAL | DAERAH | | | | |
| 1 | 2 | 3 | 4 | 5 | 6 | 7 | 8 | 9 | 10 | 11 | 12 | 13 | 14 | 15 | 16 | 17 |
| | | | <i>Jumlah Dokumen Rekomendasi Pengangkatan dan Pemberhentian Perangkat Desa</i> | 1 Dokumen | | | 1 Dokumen | 17.349.140,00 | - Kab. Madiun, Jiwana, Semua Kel/Desa | DANA TRANSFER UMUM-DANA ALOKASI UMUM | - | P.D.7 Penguatan Tata Kelola Pemerintahan dalam Meningkatkan Kualitas Pelayanan Publik dan stabilitas Keamanan, Ketertiban Pada Seluruh Elemen Masyarakat | - | 1 Dokumen | 15.014.010,00 | KECAMATAN JIWAN |
| | 7.01.06.2.01.09 | Fasilitasi Sinkronisasi Perencanaan Pembangunan Daerah dengan Pembangunan Desa | | | | | | | | | | | | | | |
| | | | <i>Jumlah Dokumen Sinkronisasi Perencanaan Pembangunan Daerah dengan Pembangunan Desa</i> | 1 Dokumen | | | 1 Dokumen | 0,00 | - Kab. Madiun, Jiwana, Semua Kel/Desa | DANA TRANSFER UMUM-DANA ALOKASI UMUM | - | P.D.7 Penguatan Tata Kelola Pemerintahan dalam Meningkatkan Kualitas Pelayanan Publik dan stabilitas Keamanan, Ketertiban Pada Seluruh Elemen Masyarakat | - | 1 Dokumen | 16.682.500,00 | KECAMATAN JIWAN |
| | 7.01.06.2.01.14 | Fasilitasi Kerja Sama Antar Desa dan Kerja Sama Desa dengan Pihak Ketiga | | | | | | | | | | | | | | |
| | | | <i>Jumlah Dokumen Fasilitasi dalam rangka Kerja Sama Antar Desa dan Kerja Sama Desa dengan Pihak Ketiga</i> | 1 Dokumen | | | 1 Dokumen | 0,00 | - Kab. Madiun, Kare, Semua Kel/Desa | DANA TRANSFER UMUM-DANA ALOKASI UMUM | - | P.D.7 Penguatan Tata Kelola Pemerintahan dalam Meningkatkan Kualitas Pelayanan Publik dan stabilitas Keamanan, Ketertiban Pada Seluruh Elemen Masyarakat | - | 1 Dokumen | 2.500.000,00 | KECAMATAN JIWAN |
| | X | - | | | | | | 389.672.146,00 | | | | | | | 442.666.813,00 | |
| | X.XX | - | | | | | | 389.672.146,00 | | | | | | | 442.666.813,00 | |

| NO | KODE | URUSAN / BIDANG URUSAN / PROGRAM / KEGIATAN / SUB KEGIATAN | INDIKATOR PROGRAM / KEGIATAN / SUB KEGIATAN | TARGET AKHIR PERIODE RENSTRA OPD | REALISASI CAPAIAN RENJA OPD TAHUN 2022 | PRAKIRAAN CAPAIAN TARGET RENJA OPD TAHUN 2023 | CAPAIAN KINERJA DAN KERANGKA PENDANAAN | | | | | | KELOMPOK SASARAN | PRAKIRAAN MAJU RENCANA TAHUN 2025 | | PERANGKAT DAERAH PENANGGUNG JAWAB |
|----|-----------------|---|---|----------------------------------|--|---|---|---------------------|---------------------------------------|--------------------------------------|-----------|--|------------------|---|---------------------|-----------------------------------|
| | | | | | | | TARGET 2024 | PAGU INDIKATIF (Rp) | LOKASI | SUMBER DANA | PRIORITAS | | | TARGET | PAGU INDIKATIF (Rp) | |
| | | | | | | | | | | | NASIONAL | DAERAH | | | | |
| 1 | 2 | 3 | 4 | 5 | 6 | 7 | 8 | 9 | 10 | 11 | 12 | 13 | 14 | 15 | 16 | 17 |
| 1. | X.XX.01 | PROGRAM PENUNJANG URUSAN PEMERINTAHAN DAERAH KABUPATEN/KOTA | <i>Kepuasan ASN terhadap pelayanan kesekretariatan Perangkat Daerah Kepuasan ASN Terhadap Pelayanan Kesekretariatan Perangkat Daerah Nilai Pengawasan Kearsipan Internal Nilai SAKIP Perangkat Daerah</i> | 80,01 nilai | | | 90 persen 90 persen 37 Nilai 80,01 nilai | 389.672.146,00 | | | | | | 90 persen 90 persen 37 Nilai 80,01 nilai | 442.666.813,00 | |
| | X.XX.01.2.01 | Perencanaan, Penganggaran, dan Evaluasi Kinerja Perangkat Daerah | <i>Jumlah Dokumen Pemerintahan yang disusun Persentase Dokumen Perencanaan, Penganggaran Dan Evaluasi Kinerja Yang Disusun Sesuai Peraturan yang Berlaku</i> | 100 % | | | 18 Dokumen 100 % | 17.329.000,00 | | | - | P.D.7 Penguatan Tata Kelola Pemerintahan dalam Meningkatkan Kualitas Pelayanan Publik dan stabilitas Keamanan, Ketertiban Pada Seluruh Elemen Masyarakat | - | 18 Dokumen 100 % | 19.237.900,00 | KECAMATAN JIWAN |
| | X.XX.01.2.01.06 | Koordinasi dan Penyusunan Laporan Capaian Kinerja dan Ikhtisar Realisasi Kinerja SKPD | | | | | | | | | | | | | | |
| | | | <i>Jumlah Laporan Capaian Kinerja dan Ikhtisar Realisasi Kinerja SKPD dan Laporan Hasil Koordinasi Penyusunan Laporan Capaian Kinerja dan Ikhtisar Realisasi Kinerja SKPD</i> | | | | 3 Laporan | 17.329.000,00 | - Kab. Madiun, Jiwana, Semua Kel/Desa | DANA TRANSFER UMUM-DANA ALOKASI UMUM | - | P.D.7 Penguatan Tata Kelola Pemerintahan dalam Meningkatkan Kualitas Pelayanan Publik dan stabilitas Keamanan, Ketertiban Pada Seluruh Elemen Masyarakat | - | 3 Laporan | 19.237.900,00 | KECAMATAN JIWAN |
| | X.XX.01.2.03 | Administrasi Barang Milik Daerah pada Perangkat Daerah | <i>Jumlah Dokumen Administrasi Barang Milik Daerah Pada Perangkat Daerah Yang Dicumpani Persentase Administrasi Barang Milik Daerah Pada Perangkat Daerah Yang Dicumpani</i> | | | | 2 Dokumen 100 % | 85.530,00 | | | - | P.D.7 Penguatan Tata Kelola Pemerintahan dalam Meningkatkan Kualitas Pelayanan Publik dan stabilitas Keamanan, Ketertiban Pada Seluruh Elemen Masyarakat | - | 2 Dokumen 100 % | 110.000,00 | KECAMATAN JIWAN |
| | X.XX.01.2.03.05 | Rekonsiliasi dan Penyusunan Laporan Barang Milik Daerah pada SKPD | | | | | | | | | | | | | | |

| NO | KODE | URUSAN / BIDANG URUSAN / PROGRAM / KEGIATAN / SUB KEGIATAN | INDIKATOR PROGRAM / KEGIATAN / SUB KEGIATAN | TARGET AKHIR PERIODE RENSTRA OPD | REALISASI CAPAIAN RENJA OPD TAHUN 2022 | PRAKIRAAN CAPAIAN TARGET RENJA OPD TAHUN 2023 | CAPAIAN KINERJA DAN KERANGKA PENDANAAN | | | | | KELOMPOK SASARAN | PRAKIRAAN MAJU RENCANA TAHUN 2025 | | PERANGKAT DAERAH PENANGGUNG JAWAB | |
|----|-----------------|---|--|--|---|---|--|---------------------|---------------------------------------|--------------------------------------|-----------|--|--------------------------------------|---------------------|--------------------------------------|-----------------|
| | | | | | | | TARGET 2024 | PAGU INDIKATIF (Rp) | LOKASI | SUMBER DANA | PRIORITAS | | TARGET | PAGU INDIKATIF (Rp) | | |
| | | | | | | | | | | | NASIONAL | | | | | DAERAH |
| 1 | 2 | 3 | 4 | 5 | 6 | 7 | 8 | 9 | 10 | 11 | 12 | 13 | 14 | 15 | 16 | 17 |
| | | | <i>Jumlah Laporan Rekonsiliasi dan Penyusunan Laporan Barang Milik Daerah pada SKPD</i> | 1 Laporan | | | 1 Laporan | 85.530,00 | - Kab. Madiun, Jiwana, Semua Kel/Desa | DANA TRANSFER UMUM-DANA ALOKASI UMUM | - | P.D.7 Penguatan Tata Kelola Pemerintahan dalam Meningkatkan Kualitas Pelayanan Publik dan stabilitas Keamanan, Ketertiban Pada Seluruh Elemen Masyarakat | - | 1 Laporan | 110.000,00 | KECAMATAN JIWAN |
| | X.XX.01.2.05 | Administrasi Kepegawaian Perangkat Daerah | <i>Jumlah Dokumen Administrasi Kepegawaian Yang Dicukupi Persentase Administrasi Kepegawaian Yang Dilaksanakan Sesuai Peraturan Yang Berlaku</i> | | | | 10 Dokumen 100 % | 2.250.640,00 | | | - | P.D.7 Penguatan Tata Kelola Pemerintahan dalam Meningkatkan Kualitas Pelayanan Publik dan stabilitas Keamanan, Ketertiban Pada Seluruh Elemen Masyarakat | - | 10 Dokumen 100 % | 3.137.200,00 | KECAMATAN JIWAN |
| | X.XX.01.2.05.04 | Koordinasi dan Pelaksanaan Sistem Informasi Kepegawaian | | | | | | | | | | | | | | |
| | | | <i>Jumlah Dokumen Hasil Koordinasi dan Pelaksanaan Sistem Informasi Kepegawaian</i> | 2 Dokumen | | | 2 Dokumen | 2.250.640,00 | - Kab. Madiun, Jiwana, Semua Kel/Desa | DANA TRANSFER UMUM-DANA ALOKASI UMUM | - | P.D.7 Penguatan Tata Kelola Pemerintahan dalam Meningkatkan Kualitas Pelayanan Publik dan stabilitas Keamanan, Ketertiban Pada Seluruh Elemen Masyarakat | - | 2 Dokumen | 3.137.200,00 | KECAMATAN JIWAN |

| NO | KODE | URUSAN / BIDANG URUSAN / PROGRAM / KEGIATAN / SUB KEGIATAN | INDIKATOR PROGRAM / KEGIATAN / SUB KEGIATAN | TARGET AKHIR PERIODE RENSTRA OPD | REALISASI CAPAIAN RENJA OPD TAHUN 2022 | PRAKIRAAN CAPAIAN TARGET RENJA OPD TAHUN 2023 | CAPAIAN KINERJA DAN KERANGKA PENDANAAN | | | | | | KELOMPOK SASARAN | PRAKIRAAN MAJU RENCANA TAHUN 2025 | | PERANGKAT DAERAH PENANGGUNG JAWAB |
|----|-----------------|---|---|--|---|---|--|---------------------|--|---|-----------|--|---------------------|--------------------------------------|---------------------|--------------------------------------|
| | | | | | | | TARGET 2024 | PAGU INDIKATIF (Rp) | LOKASI | SUMBER DANA | PRIORITAS | | | TARGET | PAGU INDIKATIF (Rp) | |
| | | | | | | | | | | | NASIONAL | DAERAH | | | | |
| 1 | 2 | 3 | 4 | 5 | 6 | 7 | 8 | 9 | 10 | 11 | 12 | 13 | 14 | 15 | 16 | 17 |
| | X.XX.01.2.06 | Administrasi Umum Perangkat Daerah | <i>Jumlah Administrasi Umum Perangkat Daerah Yang Dicukupi Persentase Arsip Aktif yang Dibuatkan Daftar Arsip Persentase Arsip Aktif yang Dibuatkan Daftar Arsip Persentase Layanan Administrasi Umum yang Tersedia</i> | 12 Bulan | | | 12 Bulan 100 % 75 % 100 % | 133.564.606,00 | | | - | P.D.7 Penguatan Tata Kelola Pemerintah an dalam M eningkatka n Kualitas Pelayanan Publik dan stabilitas Keamanan, Ketertiban Pada Seluruh Elemen Masyarakat | - | 12 Bulan 100 % 75 % 100 % | 163.038.156,00 | KECAMATAN JIWAN |
| | X.XX.01.2.06.01 | Penyediaan Komponen Instalasi Listrik/Penerangan Bangunan Kantor | | | | | | | | | | | | | | |
| | | | <i>Jumlah Paket Komponen Instalasi Listrik/Penerangan Bangunan Kantor yang Disediakan</i> | 1 Paket | | | 1 Paket | 1.495.650,00 | - Kab. Madiun, Jiwan, Semua Kel/Desa | DANA TRANSFER UMUM-DANA ALOKASI UMUM | - | P.D.7 Penguatan Tata Kelola Pemerintah an dalam M eningkatka n Kualitas Pelayanan Publik dan stabilitas Keamanan, Ketertiban Pada Seluruh Elemen Masyarakat | - | 1 Paket | 2.794.000,00 | KECAMATAN JIWAN |
| | X.XX.01.2.06.02 | Penyediaan Peralatan dan Perlengkapan Kantor | | | | | | | | | | | | | | |
| | | | <i>Jumlah Paket Peralatan dan Perlengkapan Kantor yang Disediakan</i> | 6 Paket | | | 1 Paket | 10.058.950,00 | - Kab. Madiun, Jiwan, Semua Kel/Desa | DANA TRANSFER UMUM-DANA ALOKASI UMUM | - | P.D.7 Penguatan Tata Kelola Pemerintah an dalam M eningkatka n Kualitas Pelayanan Publik dan stabilitas Keamanan, Ketertiban Pada Seluruh Elemen Masyarakat | - | 1 Paket | 11.063.250,00 | KECAMATAN JIWAN |
| | X.XX.01.2.06.03 | Penyediaan Peralatan Rumah Tangga | | | | | | | | | | | | | | |

| NO | KODE | URUSAN / BIDANG URUSAN / PROGRAM / KEGIATAN / SUB KEGIATAN | INDIKATOR PROGRAM / KEGIATAN / SUB KEGIATAN | TARGET AKHIR PERIODE RENSTRA OPD | REALISASI CAPAIAN RENJA OPD TAHUN 2022 | PRAKIRAAN CAPAIAN TARGET RENJA OPD TAHUN 2023 | CAPAIAN KINERJA DAN KERANGKA PENDANAAN | | | | | KELOMPOK SASARAN | PRAKIRAAN MAJU RENCANA TAHUN 2025 | | PERANGKAT DAERAH PENANGGUNG JAWAB | |
|----|-----------------|---|--|--|---|---|--|---------------------|--|---|-----------|--|--------------------------------------|---------------------|--------------------------------------|-----------------|
| | | | | | | | TARGET 2024 | PAGU INDIKATIF (Rp) | LOKASI | SUMBER DANA | PRIORITAS | | TARGET | PAGU INDIKATIF (Rp) | | |
| | | | | | | | | | | | NASIONAL | | | | | DAERAH |
| 1 | 2 | 3 | 4 | 5 | 6 | 7 | 8 | 9 | 10 | 11 | 12 | 13 | 14 | 15 | 16 | 17 |
| | | | <i>Jumlah Paket Peralatan Rumah Tangga yang Disediakan</i> | 1 Paket | | | 1 Paket | 7.791.800,00 | - Kab. Madiun, Jiwan, Semua Kel/Desa | DANA TRANSFER UMUM-DANA ALOKASI UMUM | - | P.D.7 Penguatan Tata Kelola Pemerintah an dalam M eningkatka n Kualitas Pelayanan Publik dan stabilitas Keamanan, Ketertiban Pada Seluruh Elemen Masyarakat | - | 1 Paket | 8.574.500,00 | KECAMATAN JIWAN |
| | X.XX.01.2.06.04 | Penyediaan Bahan Logistik Kantor | | | | | | | | | | | | | | |
| | | | <i>Jumlah Paket Bahan Logistik Kantor yang Disediakan</i> | 5 Paket | | | 1 Paket | 49.060.006,00 | - Kab. Madiun, Jiwan, Semua Kel/Desa | DANA TRANSFER UMUM-DANA ALOKASI UMUM | - | P.D.7 Penguatan Tata Kelola Pemerintah an dalam M eningkatka n Kualitas Pelayanan Publik dan stabilitas Keamanan, Ketertiban Pada Seluruh Elemen Masyarakat | - | 1 Paket | 55.906.400,00 | KECAMATAN JIWAN |
| | X.XX.01.2.06.05 | Penyediaan Barang Cetak dan Penggandaan | | | | | | | | | | | | | | |
| | | | <i>Jumlah Paket Barang Cetak dan Penggandaan yang Disediakan</i> | 1 Paket | | | 1 Paket | 9.955.200,00 | - Kab. Madiun, Jiwan, Semua Kel/Desa | DANA TRANSFER UMUM-DANA ALOKASI UMUM | - | P.D.7 Penguatan Tata Kelola Pemerintah an dalam M eningkatka n Kualitas Pelayanan Publik dan stabilitas Keamanan, Ketertiban Pada Seluruh Elemen Masyarakat | - | 1 Paket | 13.601.500,00 | KECAMATAN JIWAN |
| | X.XX.01.2.06.06 | Penyediaan Bahan Bacaan dan Peraturan Perundang-undangan | | | | | | | | | | | | | | |

| NO | KODE | URUSAN / BIDANG URUSAN / PROGRAM / KEGIATAN / SUB KEGIATAN | INDIKATOR PROGRAM / KEGIATAN / SUB KEGIATAN | TARGET AKHIR PERIODE RENSTRA OPD | REALISASI CAPAIAN RENJA OPD TAHUN 2022 | PRAKIRAAN CAPAIAN TARGET RENJA OPD TAHUN 2023 | CAPAIAN KINERJA DAN KERANGKA PENDANAAN | | | | | KELOMPOK SASARAN | PRAKIRAAN MAJU RENCANA TAHUN 2025 | | PERANGKAT DAERAH PENANGGUNG JAWAB | |
|----|-----------------|---|---|--|---|---|--|---------------------|---------------------------------------|--------------------------------------|-----------|--|--------------------------------------|---------------------|--------------------------------------|-----------------|
| | | | | | | | TARGET 2024 | PAGU INDIKATIF (Rp) | LOKASI | SUMBER DANA | PRIORITAS | | TARGET | PAGU INDIKATIF (Rp) | | |
| | | | | | | | | | | | NASIONAL | | | | | DAERAH |
| 1 | 2 | 3 | 4 | 5 | 6 | 7 | 8 | 9 | 10 | 11 | 12 | 13 | 14 | 15 | 16 | 17 |
| | | | <i>Jumlah Dokumen Bahan Bacaan dan Peraturan Perundang-Undangan yang Disediakan</i> | 12 Dokumen | | | 1 Dokumen | 1.980.000,00 | - Kab. Madiun, Jiwana, Semua Kel/Desa | DANA TRANSFER UMUM-DANA ALOKASI UMUM | - | P.D.7 Penguatan Tata Kelola Pemerintahan dalam Meningkatkan Kualitas Pelayanan Publik dan stabilitas Keamanan, Ketertiban Pada Seluruh Elemen Masyarakat | - | 1 Dokumen | 2.178.000,00 | KECAMATAN JIWAN |
| | X.XX.01.2.06.09 | Penyelenggaraan Rapat Koordinasi dan Konsultasi SKPD | | | | | | | | | | | | | | |
| | | | <i>Jumlah Laporan Penyelenggaraan Rapat Koordinasi dan Konsultasi SKPD</i> | 100 Laporan | | | 150 Laporan | 50.230.000,00 | - Kab. Madiun, Jiwana, Semua Kel/Desa | DANA TRANSFER UMUM-DANA ALOKASI UMUM | - | P.D.7 Penguatan Tata Kelola Pemerintahan dalam Meningkatkan Kualitas Pelayanan Publik dan stabilitas Keamanan, Ketertiban Pada Seluruh Elemen Masyarakat | - | 150 Laporan | 65.838.306,00 | KECAMATAN JIWAN |
| | X.XX.01.2.06.10 | Penatausahaan Arsip Dinamis pada SKPD | | | | | | | | | | | | | | |
| | | | <i>Jumlah Dokumen Penatausahaan Arsip Dinamis pada SKPD</i> | 10 Dokumen | | | 1 Dokumen | 2.993.000,00 | - Kab. Madiun, Jiwana, Semua Kel/Desa | DANA TRANSFER UMUM-DANA ALOKASI UMUM | - | P.D.7 Penguatan Tata Kelola Pemerintahan dalam Meningkatkan Kualitas Pelayanan Publik dan stabilitas Keamanan, Ketertiban Pada Seluruh Elemen Masyarakat | - | 1 Dokumen | 3.082.200,00 | KECAMATAN JIWAN |

| NO | KODE | URUSAN / BIDANG URUSAN / PROGRAM / KEGIATAN / SUB KEGIATAN | INDIKATOR PROGRAM / KEGIATAN / SUB KEGIATAN | TARGET AKHIR PERIODE RENSTRA OPD | REALISASI CAPAIAN RENJA OPD TAHUN 2022 | PRAKIRAAN CAPAIAN TARGET RENJA OPD TAHUN 2023 | CAPAIAN KINERJA DAN KERANGKA PENDANAAN | | | | | | KELOMPOK SASARAN | PRAKIRAAN MAJU RENCANA TAHUN 2025 | | PERANGKAT DAERAH PENANGGUNG JAWAB |
|----|-----------------|---|---|--|---|---|--|---------------------|---------------------------------------|--------------------------------------|-----------|--|---------------------|--------------------------------------|---------------------|--------------------------------------|
| | | | | | | | TARGET 2024 | PAGU INDIKATIF (Rp) | LOKASI | SUMBER DANA | PRIORITAS | | | TARGET | PAGU INDIKATIF (Rp) | |
| | | | | | | | | | | | NASIONAL | DAERAH | | | | |
| 1 | 2 | 3 | 4 | 5 | 6 | 7 | 8 | 9 | 10 | 11 | 12 | 13 | 14 | 15 | 16 | 17 |
| | X.XX.01.2.07 | Pengadaan Barang Milik Daerah Penunjang Urusan Pemerintah Daerah | <i>Jumlah Dokumen Pengadaan Barang Milik Daerah Penunjang Urusan Pemerintah Daerah Yang Dicumpani Persentase Kebutuhan Sarana Prasarana Baru yang Tercukupi</i> | 100 % | | | 1 Dokumen 100 % | 0,00 | | | - | P.D.7 Penguatan Tata Kelola Pemerintahan dalam Meningkatkan Kualitas Pelayanan Publik dan stabilitas Keamanan, Ketertiban Pada Seluruh Elemen Masyarakat | - | 1 Dokumen 100 % | 0,00 | KECAMATAN JIWAN |
| | X.XX.01.2.07.01 | Pengadaan Kendaraan Perorangan Dinas atau Kendaraan Dinas Jabatan | | | | | | | | | | | | | | |
| | | | <i>Jumlah Unit Kendaraan Perorangan Dinas atau Kendaraan Dinas Jabatan yang Disediakan</i> | 1 Unit | | | 1 Unit | 0,00 | - Kab. Madiun, Jiwana, Semua Kel/Desa | DANA TRANSFER UMUM-DANA ALOKASI UMUM | - | P.D.7 Penguatan Tata Kelola Pemerintahan dalam Meningkatkan Kualitas Pelayanan Publik dan stabilitas Keamanan, Ketertiban Pada Seluruh Elemen Masyarakat | - | 1 Unit | 0,00 | KECAMATAN JIWAN |
| | X.XX.01.2.07.05 | Pengadaan Mebel | | | | | | | | | | | | | | |
| | | | <i>Jumlah Paket Mebel yang Disediakan</i> | 1 Unit | | | 1 Unit | 0,00 | - Kab. Madiun, Jiwana, Semua Kel/Desa | DANA TRANSFER UMUM-DANA ALOKASI UMUM | - | P.D.7 Penguatan Tata Kelola Pemerintahan dalam Meningkatkan Kualitas Pelayanan Publik dan stabilitas Keamanan, Ketertiban Pada Seluruh Elemen Masyarakat | - | 1 Unit | 0,00 | KECAMATAN JIWAN |
| | X.XX.01.2.07.06 | Pengadaan Peralatan dan Mesin Lainnya | | | | | | | | | | | | | | |

| NO | KODE | URUSAN / BIDANG URUSAN / PROGRAM / KEGIATAN / SUB KEGIATAN | INDIKATOR PROGRAM / KEGIATAN / SUB KEGIATAN | TARGET AKHIR PERIODE RENSTRA OPD | REALISASI CAPAIAN RENJA OPD TAHUN 2022 | PRAKIRAAN CAPAIAN TARGET RENJA OPD TAHUN 2023 | CAPAIAN KINERJA DAN KERANGKA PENDANAAN | | | | | | KELOMPOK SASARAN | PRAKIRAAN MAJU RENCANA TAHUN 2025 | | PERANGKAT DAERAH PENANGGUNG JAWAB |
|----|-----------------|--|---|--|---|---|--|---------------------|---------------------------------------|--------------------------------------|-----------|--|---------------------|--------------------------------------|---------------------|--------------------------------------|
| | | | | | | | TARGET 2024 | PAGU INDIKATIF (Rp) | LOKASI | SUMBER DANA | PRIORITAS | | | TARGET | PAGU INDIKATIF (Rp) | |
| | | | | | | | | | | | NASIONAL | DAERAH | | | | |
| 1 | 2 | 3 | 4 | 5 | 6 | 7 | 8 | 9 | 10 | 11 | 12 | 13 | 14 | 15 | 16 | 17 |
| | | | <i>Jumlah Unit Peralatan dan Mesin Lainnya yang Disediakan</i> | | | | 1 Unit | 0,00 | - Kab. Madiun, Jiwana, Semua Kel/Desa | DANA TRANSFER UMUM-DANA ALOKASI UMUM | - | P.D.7 Penguatan Tata Kelola Pemerintahan dalam Meningkatkan Kualitas Pelayanan Publik dan stabilitas Keamanan, Ketertiban Pada Seluruh Elemen Masyarakat | - | 1 Unit | 0,00 | KECAMATAN JIWAN |
| | X.XX.01.2.07.11 | Pengadaan Sarana dan Prasarana Pendukung Gedung Kantor atau Bangunan Lainnya | | | | | | | | | | | | | | |
| | | | <i>Jumlah Unit Sarana dan Prasarana Pendukung Gedung Kantor atau Bangunan Lainnya yang Disediakan</i> | | | | 1 Unit | 0,00 | - Kab. Madiun, Jiwana, Semua Kel/Desa | DANA TRANSFER UMUM-DANA ALOKASI UMUM | - | P.D.7 Penguatan Tata Kelola Pemerintahan dalam Meningkatkan Kualitas Pelayanan Publik dan stabilitas Keamanan, Ketertiban Pada Seluruh Elemen Masyarakat | - | 1 Unit | 0,00 | KECAMATAN JIWAN |
| | X.XX.01.2.08 | Penyediaan Jasa Penunjang Urusan Pemerintahan Daerah | <i>Jumlah Penyediaan Jasa Penunjang Urusan Pemerintahan Daerah Yang Dicumpani Persentase Jasa Penunjang yang Tercumpani</i> | 100 % | | | 12 Bulan 100 % | 132.998.720,00 | | | - | P.D.7 Penguatan Tata Kelola Pemerintahan dalam Meningkatkan Kualitas Pelayanan Publik dan stabilitas Keamanan, Ketertiban Pada Seluruh Elemen Masyarakat | - | 12 Bulan 100 % | 164.335.127,00 | KECAMATAN JIWAN |
| | X.XX.01.2.08.02 | Penyediaan Jasa Komunikasi, Sumber Daya Air dan Listrik | | | | | | | | | | | | | | |

| NO | KODE | URUSAN / BIDANG URUSAN / PROGRAM / KEGIATAN / SUB KEGIATAN | INDIKATOR PROGRAM / KEGIATAN / SUB KEGIATAN | TARGET AKHIR PERIODE RENSTRA OPD | REALISASI CAPAIAN RENJA OPD TAHUN 2022 | PRAKIRAAN CAPAIAN TARGET RENJA OPD TAHUN 2023 | CAPAIAN KINERJA DAN KERANGKA PENDANAAN | | | | | | KELOMPOK SASARAN | PRAKIRAAN MAJU RENCANA TAHUN 2025 | | PERANGKAT DAERAH PENANGGUNG JAWAB |
|----|-----------------|---|--|--|---|---|--|---------------------|--|---|-----------|--|---------------------|--------------------------------------|---------------------|--------------------------------------|
| | | | | | | | TARGET 2024 | PAGU INDIKATIF (Rp) | LOKASI | SUMBER DANA | PRIORITAS | | | TARGET | PAGU INDIKATIF (Rp) | |
| | | | | | | | | | | | NASIONAL | DAERAH | | | | |
| 1 | 2 | 3 | 4 | 5 | 6 | 7 | 8 | 9 | 10 | 11 | 12 | 13 | 14 | 15 | 16 | 17 |
| | | | <i>Jumlah Laporan Penyediaan Jasa Komunikasi, Sumber Daya Air dan Listrik yang Disediakan</i> | 12 Laporan | | | 12 Laporan | 21.706.720,00 | - Kab. Madiun, Jiwan, Semua Kel/Desa | DANA TRANSFER UMUM-DANA ALOKASI UMUM | - | P.D.7 Penguatan Tata Kelola Pemerintah an dalam M eningkatka n Kualitas Pelayanan Publik dan stabilitas Keamanan, Ketertiban Pada Seluruh Elemen Masyarakat | - | 12 Laporan | 23.925.000,00 | KECAMATAN JIWAN |
| | X.XX.01.2.08.04 | Penyediaan Jasa Pelayanan Umum Kantor | | | | | | | | | | | | | | |
| | | | <i>Jumlah Laporan Penyediaan Jasa Pelayanan Umum Kantor yang Disediakan</i> | 12 Laporan | | | 12 Laporan | 111.292.000,00 | - Kab. Madiun, Jiwan, Semua Kel/Desa | DANA TRANSFER UMUM-DANA ALOKASI UMUM | - | P.D.7 Penguatan Tata Kelola Pemerintah an dalam M eningkatka n Kualitas Pelayanan Publik dan stabilitas Keamanan, Ketertiban Pada Seluruh Elemen Masyarakat | - | 12 Laporan | 140.410.127,00 | KECAMATAN JIWAN |
| | X.XX.01.2.09 | Pemeliharaan Barang Milik Daerah Penunjang Urusan Pemerintahan Daerah | <i>Jumlah Dokumen Barang Milik Daerah Penunjang Urusan Pemerintahan Daerah Yang Dicukupi Persentase Sarana Prasarana Yang Layak Fungsi</i> | 12 Bulan | | | 12 Bulan 80 % | 103.443.650,00 | | | - | P.D.7 Penguatan Tata Kelola Pemerintah an dalam M eningkatka n Kualitas Pelayanan Publik dan stabilitas Keamanan, Ketertiban Pada Seluruh Elemen Masyarakat | - | 12 Bulan 80 % | 92.808.430,00 | KECAMATAN JIWAN |
| | X.XX.01.2.09.01 | Penyediaan Jasa Pemeliharaan, Biaya Pemeliharaan, dan Pajak Kendaraan Perorangan Dinas atau Kendaraan Dinas Jabatan | | | | | | | | | | | | | | |

| NO | KODE | URUSAN / BIDANG URUSAN / PROGRAM / KEGIATAN / SUB KEGIATAN | INDIKATOR PROGRAM / KEGIATAN / SUB KEGIATAN | TARGET AKHIR PERIODE RENSTRA OPD | REALISASI CAPAIAN RENJA OPD TAHUN 2022 | PRAKIRAAN CAPAIAN TARGET RENJA OPD TAHUN 2023 | CAPAIAN KINERJA DAN KERANGKA PENDANAAN | | | | | KELOMPOK SASARAN | PRAKIRAAN MAJU RENCANA TAHUN 2025 | | PERANGKAT DAERAH PENANGGUNG JAWAB | |
|----|-----------------|---|---|--|---|---|--|---------------------|---------------------------------------|--------------------------------------|-----------|--|--------------------------------------|---------------------|--------------------------------------|-----------------|
| | | | | | | | TARGET 2024 | PAGU INDIKATIF (Rp) | LOKASI | SUMBER DANA | PRIORITAS | | TARGET | PAGU INDIKATIF (Rp) | | |
| | | | | | | | | | | | NASIONAL | | | | | DAERAH |
| 1 | 2 | 3 | 4 | 5 | 6 | 7 | 8 | 9 | 10 | 11 | 12 | 13 | 14 | 15 | 16 | 17 |
| | | | <i>Jumlah Kendaraan Perorangan Dinas atau Kendaraan Dinas Jabatan yang Dipelihara dan dibayarkan Pajaknya</i> | 18 Unit | | | 8 Unit | 87.875.500,00 | - Kab. Madiun, Jiwana, Semua Kel/Desa | DANA TRANSFER UMUM-DANA ALOKASI UMUM | - | P.D.7 Penguatan Tata Kelola Pemerintahan dalam Meningkatkan Kualitas Pelayanan Publik dan stabilitas Keamanan, Ketertiban Pada Seluruh Elemen Masyarakat | - | 8 Unit | 92.808.430,00 | KECAMATAN JIWAN |
| | X.XX.01.2.09.05 | Pemeliharaan Mebel | | | | | | | | | | | | | | |
| | | | <i>Jumlah Mebel yang Dipelihara</i> | 35 Unit | | | 4 Unit | 0,00 | - Kab. Madiun, Jiwana, Semua Kel/Desa | DANA TRANSFER UMUM-DANA ALOKASI UMUM | - | P.D.7 Penguatan Tata Kelola Pemerintahan dalam Meningkatkan Kualitas Pelayanan Publik dan stabilitas Keamanan, Ketertiban Pada Seluruh Elemen Masyarakat | - | 4 Unit | 0,00 | KECAMATAN JIWAN |
| | X.XX.01.2.09.06 | Pemeliharaan Peralatan dan Mesin Lainnya | | | | | | | | | | | | | | |
| | | | <i>Jumlah Peralatan dan Mesin Lainnya yang Dipelihara</i> | 10 Unit | | | 10 Unit | 7.380.000,00 | - Kab. Madiun, Jiwana, Semua Kel/Desa | DANA TRANSFER UMUM-DANA ALOKASI UMUM | - | P.D.7 Penguatan Tata Kelola Pemerintahan dalam Meningkatkan Kualitas Pelayanan Publik dan stabilitas Keamanan, Ketertiban Pada Seluruh Elemen Masyarakat | - | 10 Unit | 0,00 | KECAMATAN JIWAN |
| | X.XX.01.2.09.09 | Pemeliharaan/Rehabilitasi Gedung Kantor dan Bangunan Lainnya | | | | | | | | | | | | | | |

| NO | KODE | URUSAN / BIDANG URUSAN / PROGRAM / KEGIATAN / SUB KEGIATAN | INDIKATOR PROGRAM / KEGIATAN / SUB KEGIATAN | TARGET AKHIR PERIODE RENSTRA OPD | REALISASI CAPAIAN RENJA OPD TAHUN 2022 | PRAKIRAAN CAPAIAN TARGET RENJA OPD TAHUN 2023 | CAPAIAN KINERJA DAN KERANGKA PENDANAAN | | | | | KELOMPOK SASARAN | PRAKIRAAN MAJU RENCANA TAHUN 2025 | | PERANGKAT DAERAH PENANGGUNG JAWAB | |
|--------------------|------|---|---|--|---|---|--|-------------------------|---------------------------------------|--------------------------------------|-----------|--|--------------------------------------|---------------------|--------------------------------------|------------------|
| | | | | | | | TARGET 2024 | PAGU INDIKATIF (Rp) | LOKASI | SUMBER DANA | PRIORITAS | | TARGET | PAGU INDIKATIF (Rp) | | |
| | | | | | | | | | | | NASIONAL | | | | | DAERAH |
| 1 | 2 | 3 | 4 | 5 | 6 | 7 | 8 | 9 | 10 | 11 | 12 | 13 | 14 | 15 | 16 | 17 |
| | | | <i>Jumlah Gedung Kantor dan Bangunan Lainnya yang Dipelihara/Direhabilitasi</i> | 1 Unit | | | 1 Unit | 8.188.150,00 | - Kab. Madiun, Jiwana, Semua Kel/Desa | DANA TRANSFER UMUM-DANA ALOKASI UMUM | - | P.D.7 Penguatan Tata Kelola Pemerintahan dalam Meningkatkan Kualitas Pelayanan Publik dan stabilitas Keamanan, Ketertiban Pada Seluruh Elemen Masyarakat | - | 1 Unit | 0,00 | KECAMATAN JIWANA |
| J U M L A H | | | | | | | | 3.036.323.000,00 | | | | | | | 3.438.880.990,00 | |

**RENCANA KERJA ORGANISASI PERANGKAT DAERAH (RENJA OPD)
KECAMATAN KEBONSARI KAB. MADIUN
TAHUN 2024**

| NO | KODE | URUSAN / BIDANG URUSAN / PROGRAM / KEGIATAN / SUB KEGIATAN | INDIKATOR PROGRAM / KEGIATAN / SUB KEGIATAN | TARGET AKHIR PERIODE RENSTRA OPD | REALISASI CAPAIAN RENJA OPD TAHUN 2022 | PRAKIRAAN CAPAIAN TARGET RENJA OPD TAHUN 2023 | CAPAIAN KINERJA DAN KERANGKA PENDANAAN | | | | | | KELOMPOK SASARAN | PRAKIRAAN MAJU RENCANA TAHUN 2025 | | PERANGKAT DAERAH PENANGGUNG JAWAB | |
|----|-----------------|---|--|--|---|---|--|-------------------------|---|---|-----------|--------|---------------------|--------------------------------------|-------------------------|--------------------------------------|--|
| | | | | | | | TARGET 2024 | PAGU INDIKATIF (Rp) | LOKASI | SUMBER DANA | PRIORITAS | | | TARGET | PAGU INDIKATIF (Rp) | | |
| | | | | | | | | | | | NASIONAL | DAERAH | | | | | |
| 1 | 2 | 3 | 4 | 5 | 6 | 7 | 8 | 9 | 10 | 11 | 12 | 13 | 14 | 15 | 16 | 17 | |
| | | KECAMATAN KEBONSARI | | | | | | 2.375.756.744,00 | | | | | | | | 2.535.775.631,80 | |
| | 7 | UNSUR KEWILAYAHAN | | | | | | 2.375.756.744,00 | | | | | | | | 2.535.775.631,80 | |
| | 7.01 | KECAMATAN | | | | | | 2.144.661.479,00 | | | | | | | | 2.281.570.840,80 | |
| 1. | 7.01.01 | PROGRAM PENUNJANG URUSAN PEMERINTAHAN DAERAH KABUPATEN/KOTA | Kepuasan ASN terhadap pelayanan kesekretariatan Perangkat Daerah Nilai SAKIP Perangkat Daerah | 80,01 nilai | | | 90 persen 80,01 nilai | 2.144.661.479,00 | | | | | | 90 persen 80,01 nilai | 2.281.570.840,80 | | |
| | 7.01.01.2.01 | Perencanaan, Penganggaran, dan Evaluasi Kinerja Perangkat Daerah | Jumlah Dokumen Perencanaan, Penganggaran dan Evaluasi Kinerja Perangkat Daerah yang Disusun | 19 Dokumen | | | 19 Dokumen | 28.542.200,00 | | | - | - | - | 19 Dokumen | 31.396.420,00 | KECAMATAN KEBONSARI | |
| | 7.01.01.2.01.06 | Koordinasi dan Penyusunan Laporan Capaian Kinerja dan Ikhtisar Realisasi Kinerja SKPD | | | | | | | | | | | | | | | |
| | | | Jumlah Laporan Capaian Kinerja dan Ikhtisar Realisasi Kinerja SKPD dan Laporan Hasil Koordinasi Penyusunan Laporan Capaian Kinerja dan Ikhtisar Realisasi Kinerja SKPD | | | | 19 Laporan | 28.542.200,00 | - Kab. Madiun, Kebon Sari, Semua Kel/Desa | DANA TRANSFER UMUM-DANA ALOKASI UMUM | - | - | - | 19 Laporan | 31.396.420,00 | KECAMATAN KEBONSARI | |
| | 7.01.01.2.02 | Administrasi Keuangan Perangkat Daerah | Jumlah Administrasi Keuangan yang Tercukupi Tiap Bulan | 14 Dokumen | | | 14 Dokumen | 1.695.224.818,00 | | | - | - | - | 14 Dokumen | 1.864.747.300,00 | KECAMATAN KEBONSARI | |
| | 7.01.01.2.02.01 | Penyediaan Gaji dan Tunjangan ASN | | | | | | | | | | | | | | | |
| | | | Jumlah Orang yang Menerima Gaji dan Tunjangan ASN | 35 Orang/bulan | | | 266 Orang/bulan | 1.695.224.818,00 | - Kab. Madiun, Kebon Sari, Semua Kel/Desa | DANA TRANSFER UMUM-DANA ALOKASI UMUM | - | - | - | 266 Orang/bulan | 1.864.747.300,00 | KECAMATAN KEBONSARI | |
| | 7.01.01.2.03 | Administrasi Barang Milik Daerah pada Perangkat Daerah | Jumlah Dokumen Administrasi Barang Milik Daerah Pada Perangkat Daerah yang Tersusun | 2 Dokumen | | | 2 Dokumen | 500.000,00 | | | - | - | - | 2 Dokumen | 550.000,00 | KECAMATAN KEBONSARI | |
| | 7.01.01.2.03.05 | Rekonsiliasi dan Penyusunan Laporan Barang Milik Daerah pada SKPD | | | | | | | | | | | | | | | |
| | | | Jumlah Laporan Rekonsiliasi dan Penyusunan Laporan Barang Milik Daerah pada SKPD | 1 Laporan | | | 2 Laporan | 500.000,00 | - Kab. Madiun, Kebon Sari, Semua Kel/Desa | DANA TRANSFER UMUM-DANA ALOKASI UMUM | - | - | - | 2 Laporan | 550.000,00 | KECAMATAN KEBONSARI | |
| | 7.01.01.2.05 | Administrasi Kepegawaian Perangkat Daerah | Jumlah Dokumen Kepegawaian Perangkat Daerah yang Tercukupi | 10 Dokumen | | | 10 Dokumen | 500.000,00 | | | - | - | - | 10 Dokumen | 550.000,00 | KECAMATAN KEBONSARI | |
| | 7.01.01.2.05.04 | Koordinasi dan Pelaksanaan Sistem Informasi Kepegawaian | | | | | | | | | | | | | | | |
| | | | Jumlah Dokumen Hasil Koordinasi dan Pelaksanaan Sistem Informasi Kepegawaian | 2 Dokumen | | | 11 Dokumen | 500.000,00 | - Kab. Madiun, Kebon Sari, Semua Kel/Desa | DANA TRANSFER UMUM-DANA ALOKASI UMUM | - | - | - | 11 Dokumen | 550.000,00 | KECAMATAN KEBONSARI | |

| NO | KODE | URUSAN / BIDANG URUSAN / PROGRAM / KEGIATAN / SUB KEGIATAN | INDIKATOR PROGRAM / KEGIATAN / SUB KEGIATAN | TARGET AKHIR PERIODE RENSTRA OPD | REALISASI CAPAIAN RENJA OPD TAHUN 2022 | PRAKIRAAN CAPAIAN TARGET RENJA OPD TAHUN 2023 | CAPAIAN KINERJA DAN KERANGKA PENDANAAN | | | | | | KELOMPOK SASARAN | PRAKIRAAN MAJU RENCANA TAHUN 2025 | | PERANGKAT DAERAH PENANGGUNG JAWAB |
|----|-----------------|--|--|----------------------------------|--|---|--|---------------------|---|--------------------------------------|-----------|--------|------------------|-----------------------------------|---------------------|-----------------------------------|
| | | | | | | | TARGET 2024 | PAGU INDIKATIF (Rp) | LOKASI | SUMBER DANA | PRIORITAS | | | TARGET | PAGU INDIKATIF (Rp) | |
| | | | | | | | | | | | NASIONAL | DAERAH | | | | |
| 1 | 2 | 3 | 4 | 5 | 6 | 7 | 8 | 9 | 10 | 11 | 12 | 13 | 14 | 15 | 16 | 17 |
| | 7.01.01.2.06 | Administrasi Umum Perangkat Daerah | Jumlah Administrasi Umum Perangkat Daerah yang Tercukupi | 12 Bulan | | | 12 Bulan | 99.789.365,00 | | | - | - | - | 12 Bulan | 109.768.301,80 | KECAMATAN KEBONSARI |
| | 7.01.01.2.06.01 | Penyediaan Komponen Instalasi Listrik/Penerangan Bangunan Kantor | | | | | | | | | | | | | | |
| | | | Jumlah Paket Komponen Instalasi Listrik/Penerangan Bangunan Kantor yang Disediakan | 1 Paket | | | 12 Paket | 1.509.490,00 | - Kab. Madiun, Kebon Sari, Semua Kel/Desa | DANA TRANSFER UMUM-DANA ALOKASI UMUM | - | - | - | 12 Paket | 1.660.439,00 | KECAMATAN KEBONSARI |
| | 7.01.01.2.06.02 | Penyediaan Peralatan dan Perlengkapan Kantor | | | | | | | | | | | | | | |
| | | | Jumlah Paket Peralatan dan Perlengkapan Kantor yang Disediakan | 6 Paket | | | 12 Paket | 16.001.097,00 | - Kab. Madiun, Kebon Sari, Semua Kel/Desa | DANA TRANSFER UMUM-DANA ALOKASI UMUM | - | - | - | 12 Paket | 17.601.207,00 | KECAMATAN KEBONSARI |
| | 7.01.01.2.06.03 | Penyediaan Peralatan Rumah Tangga | | | | | | | | | | | | | | |
| | | | Jumlah Paket Peralatan Rumah Tangga yang Disediakan | 1 Paket | | | 12 Paket | 5.774.778,00 | - Kab. Madiun, Kebon Sari, Semua Kel/Desa | DANA TRANSFER UMUM-DANA ALOKASI UMUM | - | - | - | 12 Paket | 6.352.255,80 | KECAMATAN KEBONSARI |
| | 7.01.01.2.06.05 | Penyediaan Barang Cetak dan Penggandaan | | | | | | | | | | | | | | |
| | | | Jumlah Paket Barang Cetak dan Penggandaan yang Disediakan | 1 Paket | | | 12 Paket | 3.385.000,00 | - Kab. Madiun, Kebon Sari, Semua Kel/Desa | DANA TRANSFER UMUM-DANA ALOKASI UMUM | - | - | - | 12 Paket | 3.723.500,00 | KECAMATAN KEBONSARI |
| | 7.01.01.2.06.06 | Penyediaan Bahan Bacaan dan Peraturan Perundang-undangan | | | | | | | | | | | | | | |
| | | | Jumlah Dokumen Bahan Bacaan dan Peraturan Perundang-Undangan yang Disediakan | 12 Dokumen | | | 12 Dokumen | 1.808.400,00 | - Kab. Madiun, Kebon Sari, Semua Kel/Desa | DANA TRANSFER UMUM-DANA ALOKASI UMUM | - | - | - | 12 Dokumen | 1.989.240,00 | KECAMATAN KEBONSARI |
| | 7.01.01.2.06.09 | Penyelenggaraan Rapat Koordinasi dan Konsultasi SKPD | | | | | | | | | | | | | | |
| | | | Jumlah Laporan Penyelenggaraan Rapat Koordinasi dan Konsultasi SKPD | 100 Laporan | | | 100 Laporan | 70.310.600,00 | - Kab. Madiun, Kebon Sari, Semua Kel/Desa | DANA TRANSFER UMUM-DANA ALOKASI UMUM | - | - | - | 100 Laporan | 77.341.660,00 | KECAMATAN KEBONSARI |
| | 7.01.01.2.06.10 | Penatausahaan Arsip Dinamis pada SKPD | | | | | | | | | | | | | | |
| | | | Jumlah Dokumen Penatausahaan Arsip Dinamis pada SKPD | 10 Dokumen | | | 1000 Dokumen | 1.000.000,00 | - Kab. Madiun, Kebon Sari, Semua Kel/Desa | DANA TRANSFER UMUM-DANA ALOKASI UMUM | - | - | - | 1000 Dokumen | 1.100.000,00 | KECAMATAN KEBONSARI |
| | 7.01.01.2.07 | Pengadaan Barang Milik Daerah Penunjang Urusan Pemerintah Daerah | Jumlah Dokumen Pengadaan Barang Milik Daerah yang Tercukupi | 1 Dokumen | | | 1 Dokumen | 30.642.000,00 | | | - | - | - | 1 Dokumen | 33.706.200,00 | KECAMATAN KEBONSARI |
| | 7.01.01.2.07.05 | Pengadaan Mebel | | | | | | | | | | | | | | |
| | | | Jumlah Paket Mebel yang Disediakan | 1 Unit | | | 1 Unit | 10.000.000,00 | - Kab. Madiun, Kebon Sari, Semua Kel/Desa | DANA TRANSFER UMUM-DANA ALOKASI UMUM | - | - | - | 1 Unit | 11.000.000,00 | KECAMATAN KEBONSARI |

| NO | KODE | URUSAN / BIDANG URUSAN / PROGRAM / KEGIATAN / SUB KEGIATAN | INDIKATOR PROGRAM / KEGIATAN / SUB KEGIATAN | TARGET AKHIR PERIODE RENSTRA OPD | REALISASI CAPAIAN RENJA OPD TAHUN 2022 | PRAKIRAAN CAPAIAN TARGET RENJA OPD TAHUN 2023 | CAPAIAN KINERJA DAN KERANGKA PENDANAAN | | | | | | KELOMPOK SASARAN | PRAKIRAAN MAJU RENCANA TAHUN 2025 | | PERANGKAT DAERAH PENANGGUNG JAWAB |
|----|-----------------|---|---|----------------------------------|--|---|--|---------------------|---|--------------------------------------|-----------|--------|------------------|-----------------------------------|---------------------|-----------------------------------|
| | | | | | | | TARGET 2024 | PAGU INDIKATIF (Rp) | LOKASI | SUMBER DANA | PRIORITAS | | | TARGET | PAGU INDIKATIF (Rp) | |
| | | | | | | | | | | | NASIONAL | DAERAH | | | | |
| 1 | 2 | 3 | 4 | 5 | 6 | 7 | 8 | 9 | 10 | 11 | 12 | 13 | 14 | 15 | 16 | 17 |
| | 7.01.01.2.07.06 | Pengadaan Peralatan dan Mesin Lainnya | | | | | | | | | | | | | | |
| | | | Jumlah Unit Peralatan dan Mesin Lainnya yang Disediakan | | | | 1 Unit | 10.000.000,00 | - Kab. Madiun, Kebon Sari, Semua Kel/Desa | DANA TRANSFER UMUM-DANA ALOKASI UMUM | - | - | - | 1 Unit | 11.000.000,00 | KECAMATAN KEBONSARI |
| | 7.01.01.2.07.11 | Pengadaan Sarana dan Prasarana Pendukung Gedung Kantor atau Bangunan Lainnya | | | | | | | | | | | | | | |
| | | | Jumlah Unit Sarana dan Prasarana Pendukung Gedung Kantor atau Bangunan Lainnya yang Disediakan | | | | 1 Unit | 10.642.000,00 | - Kab. Madiun, Kebon Sari, Semua Kel/Desa | DANA TRANSFER UMUM-DANA ALOKASI UMUM | - | - | - | 1 Unit | 11.706.200,00 | KECAMATAN KEBONSARI |
| | 7.01.01.2.08 | Penyediaan Jasa Penunjang Urusan Pemerintahan Daerah | Jumlah Jasa Penunjang Urusan Pemerintahan Daerah yang Terpenuhi | 12 Bulan | | | 12 Bulan | 108.450.756,00 | | | - | - | - | 12 Bulan | 119.295.832,00 | KECAMATAN KEBONSARI |
| | 7.01.01.2.08.02 | Penyediaan Jasa Komunikasi, Sumber Daya Air dan Listrik | | | | | | | | | | | | | | |
| | | | Jumlah Laporan Penyediaan Jasa Komunikasi, Sumber Daya Air dan Listrik yang Disediakan | 12 Laporan | | | 12 Laporan | 35.690.756,00 | - Kab. Madiun, Kebon Sari, Semua Kel/Desa | DANA TRANSFER UMUM-DANA ALOKASI UMUM | - | - | - | 12 Laporan | 39.259.832,00 | KECAMATAN KEBONSARI |
| | 7.01.01.2.08.04 | Penyediaan Jasa Pelayanan Umum Kantor | | | | | | | | | | | | | | |
| | | | Jumlah Laporan Penyediaan Jasa Pelayanan Umum Kantor yang Disediakan | 12 Laporan | | | 13 Laporan | 72.760.000,00 | - Kab. Madiun, Kebon Sari, Semua Kel/Desa | DANA TRANSFER UMUM-DANA ALOKASI UMUM | - | - | - | 13 Laporan | 80.036.000,00 | KECAMATAN KEBONSARI |
| | 7.01.01.2.09 | Pemeliharaan Barang Milik Daerah Penunjang Urusan Pemerintahan Daerah | Jumlah pemeliharaan barang milik daerah penunjang urusan pemerintahan Daerah yang terpelihara dengan baik | 12 Bulan | | | 12 Bulan | 181.012.340,00 | | | - | - | - | 12 Bulan | 121.556.787,00 | KECAMATAN KEBONSARI |
| | 7.01.01.2.09.01 | Penyediaan Jasa Pemeliharaan, Biaya Pemeliharaan, dan Pajak Kendaraan Perorangan Dinas atau Kendaraan Dinas Jabatan | | | | | | | | | | | | | | |
| | | | Jumlah Kendaraan Perorangan Dinas atau Kendaraan Dinas Jabatan yang Dipelihara dan Dibayarkan Pajaknya | 18 Unit | | | 7 Unit | 70.506.170,00 | - Kab. Madiun, Balerejo, Semua Kel/Desa | DANA TRANSFER UMUM-DANA ALOKASI UMUM | - | - | - | 7 Unit | 77.556.787,00 | KECAMATAN KEBONSARI |
| | 7.01.01.2.09.02 | Penyediaan Jasa Pemeliharaan, Biaya Pemeliharaan, Pajak dan Perizinan Kendaraan Dinas Operasional atau Lapangan | | | | | | | | | | | | | | |
| | | | Jumlah Kendaraan Dinas Operasional atau Lapangan yang Dipelihara dan Dibayarkan Pajak dan Perizinannya | 16 Unit | | | 2 Unit | 70.506.170,00 | - Kab. Madiun, Kebon Sari, Semua Kel/Desa | DANA TRANSFER UMUM-DANA ALOKASI UMUM | - | - | - | 2 Unit | 0,00 | KECAMATAN KEBONSARI |
| | 7.01.01.2.09.05 | Pemeliharaan Mebel | | | | | | | | | | | | | | |
| | | | Jumlah Mebel yang Dipelihara | 35 Unit | | | 40 Unit | 10.000.000,00 | - Kab. Madiun, Kebon Sari, Semua Kel/Desa | DANA TRANSFER UMUM-DANA ALOKASI UMUM | - | - | - | 40 Unit | 11.000.000,00 | KECAMATAN KEBONSARI |
| | 7.01.01.2.09.06 | Pemeliharaan Peralatan dan Mesin Lainnya | | | | | | | | | | | | | | |

| NO | KODE | URUSAN / BIDANG URUSAN / PROGRAM / KEGIATAN / SUB KEGIATAN | INDIKATOR PROGRAM / KEGIATAN / SUB KEGIATAN | TARGET AKHIR PERIODE RENSTRA OPD | REALISASI CAPAIAN RENJA OPD TAHUN 2022 | PRAKIRAAN CAPAIAN TARGET RENJA OPD TAHUN 2023 | CAPAIAN KINERJA DAN KERANGKA PENDANAAN | | | | | | KELOMPOK SASARAN | PRAKIRAAN MAJU RENCANA TAHUN 2025 | | PERANGKAT DAERAH PENANGGUNG JAWAB |
|----|-----------------|---|---|----------------------------------|--|---|--|-----------------------|---|--------------------------------------|-----------|--------|------------------|-----------------------------------|-----------------------|-----------------------------------|
| | | | | | | | TARGET 2024 | PAGU INDIKATIF (Rp) | LOKASI | SUMBER DANA | PRIORITAS | | | TARGET | PAGU INDIKATIF (Rp) | |
| | | | | | | | | | | | NASIONAL | DAERAH | | | | |
| 1 | 2 | 3 | 4 | 5 | 6 | 7 | 8 | 9 | 10 | 11 | 12 | 13 | 14 | 15 | 16 | 17 |
| | | | <i>Jumlah Peralatan dan Mesin Lainnya yang Dipelihara</i> | 10 Unit | | | 26 Unit | 15.000.000,00 | - Kab. Madiun, Kebon Sari, Semua Kel/Desa | DANA TRANSFER UMUM-DANA ALOKASI UMUM | - | - | - | 26 Unit | 16.500.000,00 | KECAMATAN KEBONSARI |
| | 7.01.01.2.09.09 | Pemeliharaan/Rehabilitasi Gedung Kantor dan Bangunan Lainnya | | | | | | | | | | | | | | |
| | | | <i>Jumlah Gedung Kantor dan Bangunan Lainnya yang Dipelihara/Direhabilitasi</i> | 1 Unit | | | 1 Unit | 15.000.000,00 | - Kab. Madiun, Kebon Sari, Semua Kel/Desa | DANA TRANSFER UMUM-DANA ALOKASI UMUM | - | - | - | 1 Unit | 16.500.000,00 | KECAMATAN KEBONSARI |
| | 7.01 | KECAMATAN | | | | | | 231.095.265,00 | | | | | | | 254.204.791,00 | |
| 1. | 7.01.02 | PROGRAM PENYELENGGARAAN PEMERINTAHAN DAN PELAYANAN PUBLIK | <i>Persentase Pelayanan Penyelenggaraan Pemerintahan dan Pelayanan Publik Sesuai Ketentuan</i> | | | | 100 % | 20.856.500,00 | | | | | | 100 % | 22.942.150,00 | |
| | 7.01.02.2.02 | Penyelenggaraan Urusan Pemerintahan yang Tidak Dilaksanakan oleh Unit Kerja Perangkat Daerah yang Ada di Kecamatan | <i>Presentase Pelayanan Penyelenggaraan Pemerintahan dan Pelayanan Publik</i> | 100 % | | | 100 % | 10.856.500,00 | | | - | - | - | 100 % | 11.942.150,00 | KECAMATAN KEBONSARI |
| | 7.01.02.2.02.03 | Peningkatan Efektifitas Pelaksanaan Pelayanan kepada Masyarakat di Wilayah Kecamatan | | | | | | | | | | | | | | |
| | | | <i>Jumlah Laporan Peningkatan Efektifitas Pelaksanaan Pelayanan kepada Masyarakat di Wilayah Kecamatan</i> | 1 Laporan | | | 1 Laporan | 10.856.500,00 | - Kab. Madiun, Kebon Sari, Semua Kel/Desa | DANA TRANSFER UMUM-DANA ALOKASI UMUM | - | - | - | 1 Laporan | 11.942.150,00 | KECAMATAN KEBONSARI |
| | 7.01.02.2.03 | Koordinasi Pemeliharaan Prasarana dan Sarana Pelayanan Umum | <i>Jumlah Koordinasi Pemeliharaan Prasarana Dan Sarana Pelayanan Umum yang terkoordinasi dengan baik</i> | 1 Kegiatan | | | 1 Kegiatan | 10.000.000,00 | | | - | - | - | 1 Kegiatan | 11.000.000,00 | KECAMATAN KEBONSARI |
| | 7.01.02.2.03.01 | Koordinasi/Sinergi dengan Perangkat Daerah dan/atau Instansi Vertikal yang Terkait dalam Pemeliharaan Sarana dan Prasarana Pelayanan Umum | | | | | | | | | | | | | | |
| | | | <i>Jumlah Dokumen Koordinasi/Sinergi dengan Perangkat Daerah dan/atau Instansi Vertikal yang Terkait dalam Pemeliharaan Sarana dan Prasarana Pelayanan Umum</i> | 1 Dokumen | | | 1 Dokumen | 10.000.000,00 | - Kab. Madiun, Kebon Sari, Semua Kel/Desa | DANA TRANSFER UMUM-DANA ALOKASI UMUM | - | - | - | 1 Dokumen | 11.000.000,00 | KECAMATAN KEBONSARI |
| 2. | 7.01.03 | PROGRAM PEMBERDAYAAN MASYARAKAT DESA DAN KELURAHAN | <i>Persentase Layanan Pemberdayaan Masyarakat Desa Dan Kelurahan</i> | 100 % | | | 100 % | 57.430.150,00 | | | | | | 100 % | 63.173.165,00 | |
| | 7.01.03.2.01 | Koordinasi Kegiatan Pemberdayaan Desa | <i>Presentase Layanan Pemberdayaan Masyarakat Desa Dan Kelurahan</i> | 100 % | | | 100 % | 57.430.150,00 | | | - | - | - | 100 % | 63.173.165,00 | KECAMATAN KEBONSARI |
| | 7.01.03.2.01.01 | Peningkatan Partisipasi Masyarakat dalam Forum Musyawarah Perencanaan Pembangunan di Desa | | | | | | | | | | | | | | |

| NO | KODE | URUSAN / BIDANG URUSAN / PROGRAM / KEGIATAN / SUB KEGIATAN | INDIKATOR PROGRAM / KEGIATAN / SUB KEGIATAN | TARGET AKHIR PERIODE RENSTRA OPD | REALISASI CAPAIAN RENJA OPD TAHUN 2022 | PRAKIRAAN CAPAIAN TARGET RENJA OPD TAHUN 2023 | CAPAIAN KINERJA DAN KERANGKA PENDANAAN | | | | | KELOMPOK SASARAN | PRAKIRAAN MAJU RENCANA TAHUN 2025 | | PERANGKAT DAERAH PENANGGUNG JAWAB | |
|----|-----------------|--|--|----------------------------------|--|---|--|----------------------|---|--------------------------------------|-----------|------------------|-----------------------------------|---------------------------|-----------------------------------|---------------------|
| | | | | | | | TARGET 2024 | PAGU INDIKATIF (Rp) | LOKASI | SUMBER DANA | PRIORITAS | | TARGET | PAGU INDIKATIF (Rp) | | |
| | | | | | | | | | | | NASIONAL | | | | | DAERAH |
| 1 | 2 | 3 | 4 | 5 | 6 | 7 | 8 | 9 | 10 | 11 | 12 | 13 | 14 | 15 | 16 | 17 |
| | | | <i>Jumlah Lembaga Kemasyarakatan yang Berpartisipasi dalam Forum Musyawarah Perencanaan Pembangunan di Desa</i> | 10 Lembaga Kemasyarakatan | | | 56 Lembaga Kemasyarakatan | 46.000.000,00 | - Kab. Madiun, Kebon Sari, Semua Kel/Desa | DANA TRANSFER UMUM-DANA ALOKASI UMUM | - | - | - | 56 Lembaga Kemasyarakatan | 50.600.000,00 | KECAMATAN KEBONSARI |
| | 7.01.03.2.01.02 | Sinkronisasi Program Kerja dan Kegiatan Pemberdayaan Masyarakat yang Dilakukan oleh Pemerintah dan Swasta di Wilayah Kerja Kecamatan | | | | | | | | | | | | | | |
| | | | <i>Jumlah Dokumen Sinkronisasi Program Kerja dan Kegiatan Pemberdayaan Masyarakat yang Dilakukan oleh Pemerintah dan Swasta di Wilayah Kerja Kecamatan</i> | 3 Dokumen | | | 4 Dokumen | 430.150,00 | - Kab. Madiun, Kebon Sari, Semua Kel/Desa | DANA TRANSFER UMUM-DANA ALOKASI UMUM | - | - | - | 4 Dokumen | 473.165,00 | KECAMATAN KEBONSARI |
| | 7.01.03.2.01.03 | Peningkatan Efektifitas Kegiatan Pemberdayaan Masyarakat di Wilayah Kecamatan | | | | | | | | | | | | | | |
| | | | <i>Jumlah Laporan Peningkatan Efektivitas Kegiatan Pemberdayaan Masyarakat di Wilayah Kecamatan</i> | 2 Laporan | | | 3 Laporan | 11.000.000,00 | - Kab. Madiun, Kebon Sari, Semua Kel/Desa | DANA TRANSFER UMUM-DANA ALOKASI UMUM | - | - | - | 3 Laporan | 12.100.000,00 | KECAMATAN KEBONSARI |
| 3. | 7.01.04 | PROGRAM KOORDINASI KETENTRAMAN DAN KETERTIBAN UMUM | - | 100 % | | | - | 30.257.000,00 | | | | | | - | 33.282.700,00 | |
| | 7.01.04.2.01 | Koordinasi Upaya Penyelenggaraan Ketenteraman dan Ketertiban Umum | <i>Presentase Layanan Ketentraman dan Ketertiban Umum</i> | 100 % | | | 100 % | 30.257.000,00 | | | - | - | - | 100 % | 33.282.700,00 | KECAMATAN KEBONSARI |
| | 7.01.04.2.01.01 | Sinergitas dengan Kepolisian Negara Republik Indonesia, Tentara Nasional Indonesia dan Instansi Vertikal di Wilayah Kecamatan | | | | | | | | | | | | | | |
| | | | <i>Jumlah Laporan Hasil Sinergitas dengan Kepolisian Negara Republik Indonesia, Tentara Nasional Indonesia dan Instansi Vertikal di Wilayah Kecamatan</i> | 1 Laporan | | | 12 Laporan | 23.000.000,00 | - Kab. Madiun, Kebon Sari, Semua Kel/Desa | DANA TRANSFER UMUM-DANA ALOKASI UMUM | - | - | - | 12 Laporan | 25.300.000,00 | KECAMATAN KEBONSARI |
| | 7.01.04.2.01.02 | Harmonisasi Hubungan dengan Tokoh Agama dan Tokoh Masyarakat | | | | | | | | | | | | | | |
| | | | <i>Jumlah Laporan Pelaksanaan Harmonisasi Hubungan dengan Tokoh Agama dan Tokoh Masyarakat</i> | 1 Laporan | | | 2 Laporan | 7.257.000,00 | - Kab. Madiun, Kebon Sari, Semua Kel/Desa | DANA TRANSFER UMUM-DANA ALOKASI UMUM | - | - | - | 2 Laporan | 7.982.700,00 | KECAMATAN KEBONSARI |
| | 7.01.04.7.03 | Koordinasi Upaya Penyelenggaraan Ketenteraman dan Ketertiban Umum | - | | | | - | 0,00 | | | - | - | - | - | 0,00 | KECAMATAN KEBONSARI |
| | 7.01.04.7.03.02 | Harmonisasi Hubungan dengan Tokoh Agama dan Tokoh Masyarakat | | | | | | | | | | | | | | |
| | | | <i>Jumlah Laporan Pelaksanaan Harmonisasi Hubungan dengan Tokoh Agama dan Tokoh Masyarakat</i> | | | | 2 Laporan | 0,00 | - Kab. Madiun, Kebon Sari, Semua Kel/Desa | DANA TRANSFER UMUM-DANA ALOKASI UMUM | - | - | - | 2 Laporan | 0,00 | KECAMATAN KEBONSARI |
| 4. | 7.01.05 | PROGRAM PENYELENGGARAAN URUSAN PEMERINTAHAN UMUM | <i>Persentase Layanan Penyelenggaraan Urusan Pemerintahan Umum</i> | 100 % | | | 100 % | 79.213.615,00 | | | | | | 100 % | 87.134.976,00 | |

| NO | KODE | URUSAN / BIDANG URUSAN / PROGRAM / KEGIATAN / SUB KEGIATAN | INDIKATOR PROGRAM / KEGIATAN / SUB KEGIATAN | TARGET AKHIR PERIODE RENSTRA OPD | REALISASI CAPAIAN RENJA OPD TAHUN 2022 | PRAKIRAAN CAPAIAN TARGET RENJA OPD TAHUN 2023 | CAPAIAN KINERJA DAN KERANGKA PENDANAAN | | | | | | KELOMPOK SASARAN | PRAKIRAAN MAJU RENCANA TAHUN 2025 | | PERANGKAT DAERAH PENANGGUNG JAWAB |
|----|-----------------|---|--|----------------------------------|--|---|--|----------------------|---|--------------------------------------|-----------|--------|------------------|-----------------------------------|----------------------|-----------------------------------|
| | | | | | | | TARGET 2024 | PAGU INDIKATIF (Rp) | LOKASI | SUMBER DANA | PRIORITAS | | | TARGET | PAGU INDIKATIF (Rp) | |
| | | | | | | | | | | | NASIONAL | DAERAH | | | | |
| 1 | 2 | 3 | 4 | 5 | 6 | 7 | 8 | 9 | 10 | 11 | 12 | 13 | 14 | 15 | 16 | 17 |
| | 7.01.05.2.01 | Penyelenggaraan Urusan Pemerintahan Umum Sesuai Penugasan Kepala Daerah | <i>Presentase Layanan Penyelenggaraan Urusan Pemerintahan Umum</i> | 100 % | | | 100 % | 79.213.615,00 | | | - | - | - | 100 % | 87.134.976,00 | KECAMATAN KEBONSARI |
| | 7.01.05.2.01.03 | Pembinaan Persatuan dan Kesatuan Bangsa | | | | | | | | | | | | | | |
| | | | <i>Jumlah Orang yang Mengikuti Pembinaan Persatuan dan Kesatuan Bangsa</i> | 100 Orang | | | 300 Orang | 58.315.611,00 | - Kab. Madiun, Kebon Sari, Semua Kel/Desa | DANA TRANSFER UMUM-DANA ALOKASI UMUM | - | - | - | 300 Orang | 64.147.172,00 | KECAMATAN KEBONSARI |
| | 7.01.05.2.01.04 | Pembinaan Kerukunan Antar Suku dan Intra Suku, Umat Beragama, Ras, dan Golongan Lainnya Guna Mewujudkan Stabilitas Keamanan Lokal, Regional, dan Nasional | | | | | | | | | | | | | | |
| | | | <i>Jumlah Orang yang Mengikuti Pembinaan Kerukunan Antar Suku dan Intra Suku, Umat Beragama, Ras, dan Golongan Lainnya Guna Mewujudkan Stabilitas Keamanan Lokal, Regional, dan Nasional</i> | 70 Orang | | | 100 Orang | 5.343.000,00 | - Kab. Madiun, Kebon Sari, Semua Kel/Desa | DANA TRANSFER UMUM-DANA ALOKASI UMUM | - | - | - | 100 Orang | 5.877.300,00 | KECAMATAN KEBONSARI |
| | 7.01.05.2.01.08 | Pelaksanaan Tugas Forum Koordinasi Pimpinan di Kecamatan | | | | | | | | | | | | | | |
| | | | <i>Jumlah Dokumen Tugas Forum Koordinasi Pimpinan di Kecamatan</i> | 1 Dokumen | | | 1 Dokumen | 15.555.004,00 | - Kab. Madiun, Kebon Sari, Semua Kel/Desa | DANA TRANSFER UMUM-DANA ALOKASI UMUM | - | - | - | 1 Dokumen | 17.110.504,00 | KECAMATAN KEBONSARI |
| 5. | 7.01.06 | PROGRAM PEMBINAAN DAN PENGAWASAN PEMERINTAHAN DESA | <i>Persentase Layanan Pembinaan dan Pengawasan Pemerintahan Desa</i> | 100 % | | | 100 % | 43.338.000,00 | | | | | | 100 % | 47.671.800,00 | |
| | 7.01.06.2.01 | Fasilitasi, Rekomendasi dan Koordinasi Pembinaan dan Pengawasan Pemerintahan Desa | <i>Presentase Layanan Pembinaan dan Pengawasan Pemerintahan Desa</i> | 100 % | | | 100 % | 43.338.000,00 | | | - | - | - | 100 % | 47.671.800,00 | KECAMATAN KEBONSARI |
| | 7.01.06.2.01.01 | Fasilitasi Penyusunan Peraturan Desa dan Peraturan Kepala Desa | | | | | | | | | | | | | | |
| | | | <i>Jumlah Dokumen yang Difasilitasi dalam rangka Penyusunan Peraturan Desa dan Peraturan Kepala Desa</i> | 1 Dokumen | | | 1 Dokumen | 8.338.000,00 | - Kab. Madiun, Kebon Sari, Semua Kel/Desa | DANA TRANSFER UMUM-DANA ALOKASI UMUM | - | - | - | 1 Dokumen | 9.171.800,00 | KECAMATAN KEBONSARI |
| | 7.01.06.2.01.02 | Fasilitasi Administrasi Tata Pemerintahan Desa | | | | | | | | | | | | | | |
| | | | <i>Jumlah Dokumen yang Difasilitasi dalam rangka Administrasi Tata Pemerintahan Desa</i> | 1 Dokumen | | | 1 Dokumen | 5.000.000,00 | - Kab. Madiun, Kebon Sari, Semua Kel/Desa | DANA TRANSFER UMUM-DANA ALOKASI UMUM | - | - | - | 1 Dokumen | 5.500.000,00 | KECAMATAN KEBONSARI |
| | 7.01.06.2.01.03 | Fasilitasi Pengelolaan Keuangan Desa dan Pendayagunaan Aset Desa | | | | | | | | | | | | | | |
| | | | <i>Jumlah Dokumen yang Difasilitasi dalam rangka Pengelolaan Keuangan Desa dan Pendayagunaan Aset Desa</i> | 1 Dokumen | | | 1 Dokumen | 5.000.000,00 | - Kab. Madiun, Kebon Sari, Semua Kel/Desa | DANA TRANSFER UMUM-DANA ALOKASI UMUM | - | - | - | 1 Dokumen | 5.500.000,00 | KECAMATAN KEBONSARI |
| | 7.01.06.2.01.05 | Fasilitasi Pelaksanaan Tugas Kepala Desa dan Perangkat Desa | | | | | | | | | | | | | | |

| NO | KODE | URUSAN / BIDANG URUSAN / PROGRAM / KEGIATAN / SUB KEGIATAN | INDIKATOR PROGRAM / KEGIATAN / SUB KEGIATAN | TARGET AKHIR PERIODE RENSTRA OPD | REALISASI CAPAIAN RENJA OPD TAHUN 2022 | PRAKIRAAN CAPAIAN TARGET RENJA OPD TAHUN 2023 | CAPAIAN KINERJA DAN KERANGKA PENDANAAN | | | | | | KELOMPOK SASARAN | PRAKIRAAN MAJU RENCANA TAHUN 2025 | | PERANGKAT DAERAH PENANGGUNG JAWAB |
|--------------------|-----------------|--|---|--|---|---|--|-------------------------|---|--------------------------------------|-----------|--------|---------------------|--------------------------------------|-------------------------|--------------------------------------|
| | | | | | | | TARGET 2024 | PAGU INDIKATIF (Rp) | LOKASI | SUMBER DANA | PRIORITAS | | | TARGET | PAGU INDIKATIF (Rp) | |
| | | | | | | | | | | | NASIONAL | DAERAH | | | | |
| 1 | 2 | 3 | 4 | 5 | 6 | 7 | 8 | 9 | 10 | 11 | 12 | 13 | 14 | 15 | 16 | 17 |
| | | | <i>Jumlah Dokumen Fasilitasi dalam rangka Pelaksanaan Tugas Kepala Desa dan Perangkat Desa</i> | 1 Dokumen | | | 1 Dokumen | 5.000.000,00 | - Kab. Madiun, Kebon Sari, Semua Kel/Desa | DANA TRANSFER UMUM-DANA ALOKASI UMUM | - | - | - | 1 Dokumen | 5.500.000,00 | KECAMATAN KEBONSARI |
| | 7.01.06.2.01.06 | Fasilitasi Pelaksanaan Pemilihan Kepala Desa | | | | | | | | | | | | | | |
| | | | <i>Jumlah Dokumen Fasilitasi dalam rangka Pelaksanaan Pemilihan Kepala Desa</i> | 1 Dokumen | | | 1 Dokumen | 5.000.000,00 | - Kab. Madiun, Kebon Sari, Semua Kel/Desa | DANA TRANSFER UMUM-DANA ALOKASI UMUM | - | - | - | 1 Dokumen | 5.500.000,00 | KECAMATAN KEBONSARI |
| | 7.01.06.2.01.07 | Fasilitasi Pelaksanaan Tugas dan Fungsi Badan Permusyawaratan Desa | | | | | | | | | | | | | | |
| | | | <i>Jumlah Dokumen Fasilitasi dalam rangka Pelaksanaan Tugas dan Fungsi Badan Permusyawaratan Desa</i> | 1 Dokumen | | | 1 Dokumen | 5.000.000,00 | - Kab. Madiun, Kebon Sari, Semua Kel/Desa | DANA TRANSFER UMUM-DANA ALOKASI UMUM | - | - | - | 1 Dokumen | 5.500.000,00 | KECAMATAN KEBONSARI |
| | 7.01.06.2.01.08 | Rekomendasi Pengangkatan dan Pemberhentian Perangkat Desa | | | | | | | | | | | | | | |
| | | | <i>Jumlah Dokumen Rekomendasi Pengangkatan dan Pemberhentian Perangkat Desa</i> | 1 Dokumen | | | 1 Dokumen | 5.000.000,00 | - Kab. Madiun, Kebon Sari, Semua Kel/Desa | DANA TRANSFER UMUM-DANA ALOKASI UMUM | - | - | - | 1 Dokumen | 5.500.000,00 | KECAMATAN KEBONSARI |
| | 7.01.06.2.01.14 | Fasilitasi Kerja Sama Antar Desa dan Kerja Sama Desa dengan Pihak Ketiga | | | | | | | | | | | | | | |
| | | | <i>Jumlah Dokumen Fasilitasi dalam rangka Kerja Sama Antar Desa dan Kerja Sama Desa dengan Pihak Ketiga</i> | 1 Dokumen | | | 1 Dokumen | 5.000.000,00 | - Kab. Madiun, Kebon Sari, Semua Kel/Desa | DANA TRANSFER UMUM-DANA ALOKASI UMUM | - | - | - | 1 Dokumen | 5.500.000,00 | KECAMATAN KEBONSARI |
| J U M L A H | | | | | | | | 2.375.756.744,00 | | | | | | | 2.535.775.631,80 | |

**RENCANA KERJA ORGANISASI PERANGKAT DAERAH (RENJA OPD)
KECAMATAN KARE KAB. MADIUN
TAHUN 2024**

| NO | KODE | URUSAN / BIDANG URUSAN / PROGRAM / KEGIATAN / SUB KEGIATAN | INDIKATOR PROGRAM / KEGIATAN / SUB KEGIATAN | TARGET AKHIR PERIODE RENSTRA OPD | REALISASI CAPAIAN RENJA OPD TAHUN 2022 | PRAKIRAAN CAPAIAN TARGET RENJA OPD TAHUN 2023 | CAPAIAN KINERJA DAN KERANGKA PENDANAAN | | | | | | KELOMPOK SASARAN | PRAKIRAAN MAJU RENCANA TAHUN 2025 | | PERANGKAT DAERAH PENANGGUNG JAWAB |
|----|-----------------|---|---|--|---|---|--|-------------------------|---|---|-----------|--------|---------------------|--------------------------------------|-----------------------|--------------------------------------|
| | | | | | | | TARGET 2024 | PAGU INDIKATIF (Rp) | LOKASI | SUMBER DANA | PRIORITAS | | | TARGET | PAGU INDIKATIF (Rp) | |
| | | | | | | | | | | | NASIONAL | DAERAH | | | | |
| 1 | 2 | 3 | 4 | 5 | 6 | 7 | 8 | 9 | 10 | 11 | 12 | 13 | 14 | 15 | 16 | 17 |
| | | KECAMATAN KARE | | | | | | 2.360.824.747,00 | | | | | | | 160.004.600,00 | |
| | 7 | UNSUR KEWILAYAHAN | | | | | | 2.360.824.747,00 | | | | | | | 160.004.600,00 | |
| | 7.01 | KECAMATAN | | | | | | 2.182.959.747,00 | | | | | | | 81.250.000,00 | |
| 1. | 7.01.01 | PROGRAM PENUNJANG URUSAN PEMERINTAHAN DAERAH KABUPATEN/KOTA | <i>Kepuasan ASN terhadap pelayanan kesekretariatan Perangkat Daerah Nilai SAKIP Perangkat Daerah</i> | 80,01 nilai | | | 90 persen 80,01 nilai | 2.182.959.747,00 | | | | | | 90 persen 80,01 nilai | 81.250.000,00 | |
| | 7.01.01.2.01 | Perencanaan, Panganggaran, dan Evaluasi Kinerja Perangkat Daerah | <i>Jumlah dokumen perencanaan, penganggaran dan evaluasi kinerja perangkat daerah yang disusun</i> | 19 Dokumen | | | 19 Dokumen | 3.000.000,00 | | | - | - | - | 19 Dokumen | 0,00 | KECAMATAN KARE |
| | 7.01.01.2.01.01 | Penyusunan Dokumen Perencanaan Perangkat Daerah | | | | | | | | | | | | | | |
| | | | <i>Jumlah Dokumen Perencanaan Perangkat Daerah</i> | | | | 19 Dokumen | 0,00 | - Kab. Madiun, Kare, Semua Kel/Desa | - | - | - | - | 19 Dokumen | 0,00 | KECAMATAN KARE |
| | 7.01.01.2.01.06 | Koordinasi dan Penyusunan Laporan Capaian Kinerja dan Ikhtisar Realisasi Kinerja SKPD | | | | | | | | | | | | | | |
| | | | <i>Jumlah Laporan Capaian Kinerja dan Ikhtisar Realisasi Kinerja SKPD dan Laporan Hasil Koordinasi Penyusunan Laporan Capaian Kinerja dan Ikhtisar Realisasi Kinerja SKPD</i> | | | | 19 Laporan | 3.000.000,00 | - Kab. Madiun, Kare, Semua Kel/Desa | DANA TRANSFER UMUM-DANA ALOKASI UMUM | - | - | - | 19 Laporan | 0,00 | KECAMATAN KARE |
| | 7.01.01.2.02 | Administrasi Keuangan Perangkat Daerah | <i>Jumlah Orang yang menerima Gaji dan tunjangan</i> | 0 Rupiah | | | 0 Rupiah | 1.955.604.747,00 | | | - | - | - | 0 Rupiah | 0,00 | KECAMATAN KARE |
| | 7.01.01.2.02.01 | Penyediaan Gaji dan Tunjangan ASN | | | | | | | | | | | | | | |
| | | | <i>Jumlah Orang yang Menerima Gaji dan Tunjangan ASN</i> | 35 Orang/bulan | | | 20 Orang/bulan | 1.955.604.747,00 | - Kab. Madiun, Semua Kecamatan, Semua Kel/Desa | DANA TRANSFER UMUM-DANA ALOKASI UMUM | - | - | - | 20 Orang/bulan | 0,00 | KECAMATAN KARE |
| | 7.01.01.2.06 | Administrasi Umum Perangkat Daerah | <i>Jumlah administrasi umum perangkat daerah yang tercukupi</i> | 12 bulan | | | 12 bulan | 77.050.000,00 | | | - | - | - | 12 bulan | 0,00 | KECAMATAN KARE |
| | 7.01.01.2.06.04 | Penyediaan Bahan Logistik Kantor | | | | | | | | | | | | | | |
| | | | <i>Jumlah Paket Bahan Logistik Kantor yang Disediakan</i> | 5 Paket | | | 1 Paket | 74.050.000,00 | - Kab. Madiun, Kare, Semua Kel/Desa | DANA TRANSFER UMUM-DANA ALOKASI UMUM | - | - | - | 1 Paket | 0,00 | KECAMATAN KARE |
| | 7.01.01.2.06.09 | Penyelenggaraan Rapat Koordinasi dan Konsultasi SKPD | | | | | | | | | | | | | | |
| | | | <i>Jumlah Laporan Penyelenggaraan Rapat Koordinasi dan Konsultasi SKPD</i> | 100 Laporan | | | 50 Laporan | 3.000.000,00 | - Kab. Madiun, Kare, Semua Kel/Desa | DANA TRANSFER UMUM-DANA ALOKASI UMUM | - | - | - | 50 Laporan | 0,00 | KECAMATAN KARE |

| NO | KODE | URUSAN / BIDANG URUSAN / PROGRAM / KEGIATAN / SUB KEGIATAN | INDIKATOR PROGRAM / KEGIATAN / SUB KEGIATAN | TARGET AKHIR PERIODE RENSTRA OPD | REALISASI CAPAIAN RENJA OPD TAHUN 2022 | PRAKIRAAN CAPAIAN TARGET RENJA OPD TAHUN 2023 | CAPAIAN KINERJA DAN KERANGKA PENDANAAN | | | | | | KELOMPOK SASARAN | PRAKIRAAN MAJU RENCANA TAHUN 2025 | | PERANGKAT DAERAH PENANGGUNG JAWAB |
|----|-----------------|--|---|----------------------------------|--|---|--|-----------------------|--|--------------------------------------|-----------|--------|------------------|-----------------------------------|----------------------|-----------------------------------|
| | | | | | | | TARGET 2024 | PAGU INDIKATIF (Rp) | LOKASI | SUMBER DANA | PRIORITAS | | | TARGET | PAGU INDIKATIF (Rp) | |
| | | | | | | | | | | | NASIONAL | DAERAH | | | | |
| 1 | 2 | 3 | 4 | 5 | 6 | 7 | 8 | 9 | 10 | 11 | 12 | 13 | 14 | 15 | 16 | 17 |
| | 7.01.01.2.08 | Penyediaan Jasa Penunjang Urusan Pemerintahan Daerah | Jumlah penyediaan jasa penunjang yang terpenuhi | 12 bulan | | | 12 bulan | 81.250.000,00 | | | - | - | - | 12 bulan | 81.250.000,00 | KECAMATAN KARE |
| | 7.01.01.2.08.04 | Penyediaan Jasa Pelayanan Umum Kantor | | | | | | | | | | | | | | |
| | | | Jumlah Laporan Penyediaan Jasa Pelayanan Umum Kantor yang Disediakan | 12 Laporan | | | 5 Laporan | 81.250.000,00 | - Kab. Madiun, Semua Kecamatan, Semua Kel/Desa | DANA TRANSFER UMUM-DANA ALOKASI UMUM | - | - | - | 5 Laporan | 81.250.000,00 | KECAMATAN KARE |
| | 7.01.01.2.09 | Pemeliharaan Barang Milik Daerah Penunjang Urusan Pemerintahan Daerah | Jumlah pemeliharaan barang milik daerah yang dilaksanakan | 27 unit | | | 27 unit | 66.055.000,00 | | | - | - | - | 27 unit | 0,00 | KECAMATAN KARE |
| | 7.01.01.2.09.04 | Penyediaan Jasa Pemeliharaan, Biaya Pemeliharaan dan Perizinan Alat Angkutan Darat Tak Bermotor | | | | | | | | | | | | | | |
| | | | Jumlah Alat Angkutan Darat Tak Bermotor yang Dipelihara dan Dibayarkan Perizinannya | | | | 2 Unit | 66.055.000,00 | - Kab. Madiun, Kare, Semua Kel/Desa | DANA TRANSFER UMUM-DANA ALOKASI UMUM | - | - | - | 2 Unit | 0,00 | KECAMATAN KARE |
| | 7.01 | KECAMATAN | | | | | | 177.865.000,00 | | | | | | | 78.754.600,00 | |
| 1. | 7.01.02 | PROGRAM PENYELENGGARAAN PEMERINTAHAN DAN PELAYANAN PUBLIK | - | | | | | 2.795.000,00 | | | | | | | 2.798.900,00 | |
| | 7.01.02.2.02 | Penyelenggaraan Urusan Pemerintahan yang Tidak Dilaksanakan oleh Unit Kerja Perangkat Daerah yang Ada di Kecamatan | Jumlah penyelenggaraan urusan pemerintahan yang tidak dilaksanakan oleh unit kerja perangkat daerah yang ada di kecamatan yang terlaksana | 6 kegiatan | | | 6 kegiatan | 2.795.000,00 | | | - | - | - | 6 kegiatan | 2.798.900,00 | KECAMATAN KARE |
| | 7.01.02.2.02.03 | Peningkatan Efektifitas Pelaksanaan Pelayanan kepada Masyarakat di Wilayah Kecamatan | | | | | | | | | | | | | | |
| | | | Jumlah Laporan Peningkatan Efektifitas Pelaksanaan Pelayanan kepada Masyarakat di Wilayah Kecamatan | 1 Laporan | | | 1 Laporan | 2.795.000,00 | - Kab. Madiun, Kare, Semua Kel/Desa | DANA TRANSFER UMUM-DANA ALOKASI UMUM | - | - | - | 1 Laporan | 2.798.900,00 | KECAMATAN KARE |
| 2. | 7.01.03 | PROGRAM PEMBERDAYAAN MASYARAKAT DESA DAN KELURAHAN | - | | | | | 18.500.000,00 | | | | | | | 6.600.000,00 | |
| | 7.01.03.2.01 | Koordinasi Kegiatan Pemberdayaan Desa | Jumlah koordinasi kegiatan pemberdayaan desa yang terlaksana | 12 kali | | | 12 kali | 18.500.000,00 | | | - | - | - | 12 kali | 6.600.000,00 | KECAMATAN KARE |
| | 7.01.03.2.01.01 | Peningkatan Partisipasi Masyarakat dalam Forum Musyawarah Perencanaan Pembangunan di Desa | | | | | | | | | | | | | | |
| | | | Jumlah Lembaga Kemasyarakatan yang Berpartisipasi dalam Forum Musyawarah Perencanaan Pembangunan di Desa | 10 Lembaga Kemasyarakatan | | | 10 Lembaga Kemasyarakatan | 6.500.000,00 | - Kab. Madiun, Kare, Semua Kel/Desa | DANA TRANSFER UMUM-DANA ALOKASI UMUM | - | - | - | 10 Lembaga Kemasyarakatan | 6.000.000,00 | KECAMATAN KARE |
| | 7.01.03.2.01.02 | Sinkronisasi Program Kerja dan Kegiatan Pemberdayaan Masyarakat yang Dilakukan oleh Pemerintah dan Swasta di Wilayah Kerja Kecamatan | | | | | | | | | | | | | | |

| NO | KODE | URUSAN / BIDANG URUSAN / PROGRAM / KEGIATAN / SUB KEGIATAN | INDIKATOR PROGRAM / KEGIATAN / SUB KEGIATAN | TARGET AKHIR PERIODE RENSTRA OPD | REALISASI CAPAIAN RENJA OPD TAHUN 2022 | PRAKIRAAN CAPAIAN TARGET RENJA OPD TAHUN 2023 | CAPAIAN KINERJA DAN KERANGKA PENDANAAN | | | | | | KELOMPOK SASARAN | PRAKIRAAN MAJU RENCANA TAHUN 2025 | | PERANGKAT DAERAH PENANGGUNG JAWAB |
|----|-----------------|---|--|----------------------------------|--|---|--|-----------------------|--|--------------------------------------|-----------|--------|------------------|-----------------------------------|----------------------|-----------------------------------|
| | | | | | | | TARGET 2024 | PAGU INDIKATIF (Rp) | LOKASI | SUMBER DANA | PRIORITAS | | | TARGET | PAGU INDIKATIF (Rp) | |
| | | | | | | | | | | | NASIONAL | DAERAH | | | | |
| 1 | 2 | 3 | 4 | 5 | 6 | 7 | 8 | 9 | 10 | 11 | 12 | 13 | 14 | 15 | 16 | 17 |
| | | | <i>Jumlah Dokumen Sinkronisasi Program Kerja dan Kegiatan Pemberdayaan Masyarakat yang Dilakukan oleh Pemerintah dan Swasta di Wilayah Kerja Kecamatan</i> | 3 Dokumen | | | 1 Dokumen | 0,00 | - Kab. Madiun, Kare, Semua Kel/Desa | DANA TRANSFER UMUM-DANA ALOKASI UMUM | - | - | - | 1 Dokumen | 600.000,00 | KECAMATAN KARE |
| | 7.01.03.2.01.03 | Peningkatan Efektifitas Kegiatan Pemberdayaan Masyarakat di Wilayah Kecamatan | | | | | | | | | | | | | | |
| | | | <i>Jumlah Laporan Peningkatan Efektivitas Kegiatan Pemberdayaan Masyarakat di Wilayah Kecamatan</i> | 2 Laporan | | | 8 Laporan | 12.000.000,00 | - Kab. Madiun, Kare, Semua Kel/Desa | DANA TRANSFER UMUM-DANA ALOKASI UMUM | - | - | - | 8 Laporan | 0,00 | KECAMATAN KARE |
| 3. | 7.01.04 | PROGRAM KOORDINASI KETENTERAMAN DAN KETERTIBAN UMUM | - | | | | | 4.980.000,00 | | | | | | | 4.980.000,00 | |
| | 7.01.04.2.01 | Koordinasi Upaya Penyelenggaraan Ketenteraman dan Ketertiban Umum | <i>Jumlah koordinasi upaya penyelenggaraan ketenteraman dan ketertiban umum yang terlaksana</i> | 12 kali | | | 12 kali | 4.980.000,00 | | | - | - | - | 12 kali | 4.980.000,00 | KECAMATAN KARE |
| | 7.01.04.2.01.01 | Sinergitas dengan Kepolisian Negara Republik Indonesia, Tentara Nasional Indonesia dan Instansi Vertikal di Wilayah Kecamatan | | | | | | | | | | | | | | |
| | | | <i>Jumlah Laporan Hasil Sinergitas dengan Kepolisian Negara Republik Indonesia, Tentara Nasional Indonesia dan Instansi Vertikal di Wilayah Kecamatan</i> | 1 Laporan | | | 12 Laporan | 4.980.000,00 | - Kab. Madiun, Semua Kecamatan, Semua Kel/Desa | DANA TRANSFER UMUM-DANA ALOKASI UMUM | - | - | - | 12 Laporan | 4.980.000,00 | KECAMATAN KARE |
| 4. | 7.01.05 | PROGRAM PENYELENGGARAAN URUSAN PEMERINTAHAN UMUM | - | | | | | 45.000.000,00 | | | | | | | 61.375.700,00 | |
| | 7.01.05.2.01 | Penyelenggaraan Urusan Pemerintahan Umum Sesuai Penugasan Kepala Daerah | <i>Jumlah penyelenggaraan urusan pemerintahan umum sesuai penugasan kepala daerah yang terpenuhi</i> | 1 kegiatan | | | 1 kegiatan | 45.000.000,00 | | | - | - | - | 1 kegiatan | 61.375.700,00 | KECAMATAN KARE |
| | 7.01.05.2.01.02 | Fasilitasi, Koordinasi dan Pembinaan (Bimtek, Sosialisasi, Konsultasi) Wawasan Kebangsaan dan Ketahanan Nasional | | | | | | | | | | | | | | |
| | | | <i>Jumlah Orang yang Mengikuti Fasilitasi, Koordinasi dan Pembinaan (Bimtek, Sosialisasi, Konsultasi) Wawasan Kebangsaan dan Ketahanan Nasional</i> | 500 Orang | | | 500 Orang | 0,00 | - Kab. Madiun, Kare, Semua Kel/Desa | DANA TRANSFER UMUM-DANA ALOKASI UMUM | - | - | - | 500 Orang | 0,00 | KECAMATAN KARE |
| | 7.01.05.2.01.03 | Pembinaan Persatuan dan Kesatuan Bangsa | | | | | | | | | | | | | | |
| | | | <i>Jumlah Orang yang Mengikuti Pembinaan Persatuan dan Kesatuan Bangsa</i> | 100 Orang | | | 300 Orang | 45.000.000,00 | - Kab. Madiun, Kare, Semua Kel/Desa | DANA TRANSFER UMUM-DANA ALOKASI UMUM | - | - | - | 300 Orang | 61.375.700,00 | KECAMATAN KARE |
| 5. | 7.01.06 | PROGRAM PEMBINAAN DAN PENGAWASAN PEMERINTAHAN DESA | - | | | | | 106.590.000,00 | | | | | | | 3.000.000,00 | |

| NO | KODE | URUSAN / BIDANG URUSAN / PROGRAM / KEGIATAN / SUB KEGIATAN | INDIKATOR PROGRAM / KEGIATAN / SUB KEGIATAN | TARGET AKHIR PERIODE RENSTRA OPD | REALISASI CAPAIAN RENJA OPD TAHUN 2022 | PRAKIRAAN CAPAIAN TARGET RENJA OPD TAHUN 2023 | CAPAIAN KINERJA DAN KERANGKA PENDANAAN | | | | | | KELOMPOK SASARAN | PRAKIRAAN MAJU RENCANA TAHUN 2025 | | PERANGKAT DAERAH PENANGGUNG JAWAB |
|--------------------|-----------------|--|---|----------------------------------|--|---|--|-------------------------|-------------------------------------|--------------------------------------|-----------|--------|------------------|-----------------------------------|-----------------------|-----------------------------------|
| | | | | | | | TARGET 2024 | PAGU INDIKATIF (Rp) | LOKASI | SUMBER DANA | PRIORITAS | | | TARGET | PAGU INDIKATIF (Rp) | |
| | | | | | | | | | | | NASIONAL | DAERAH | | | | |
| 1 | 2 | 3 | 4 | 5 | 6 | 7 | 8 | 9 | 10 | 11 | 12 | 13 | 14 | 15 | 16 | 17 |
| | 7.01.06.2.01 | Fasilitasi, Rekomendasi dan Koordinasi Pembinaan dan Pengawasan Pemerintahan Desa | Jumlah fasilitasi, rekomendasi dan koordinasi pembinaan dan pengawasan pemerintahan desa | 12 kali | | | 12 kali | 106.590.000,00 | | | - | - | - | 12 kali | 3.000.000,00 | KECAMATAN KARE |
| | 7.01.06.2.01.01 | Fasilitasi Penyusunan Peraturan Desa dan Peraturan Kepala Desa | | | | | | | | | | | | | | |
| | | | Jumlah Dokumen yang Difasilitasi dalam rangka Penyusunan Peraturan Desa dan Peraturan Kepala Desa | 1 Dokumen | | | 10 Dokumen | 1.590.000,00 | - Kab. Madiun, Kare, Semua Kel/Desa | DANA TRANSFER UMUM-DANA ALOKASI UMUM | - | - | - | 10 Dokumen | 0,00 | KECAMATAN KARE |
| | 7.01.06.2.01.02 | Fasilitasi Administrasi Tata Pemerintahan Desa | | | | | | | | | | | | | | |
| | | | Jumlah Dokumen yang Difasilitasi dalam rangka Administrasi Tata Pemerintahan Desa | 1 Dokumen | | | 5 Dokumen | 0,00 | - Kab. Madiun, Kare, Semua Kel/Desa | DANA TRANSFER UMUM-DANA ALOKASI UMUM | - | - | - | 5 Dokumen | 3.000.000,00 | KECAMATAN KARE |
| | 7.01.06.2.01.03 | Fasilitasi Pengelolaan Keuangan Desa dan Pendayagunaan Aset Desa | | | | | | | | | | | | | | |
| | | | Jumlah Dokumen yang Difasilitasi dalam rangka Pengelolaan Keuangan Desa dan Pendayagunaan Aset Desa | 1 Dokumen | | | 5 Dokumen | 105.000.000,00 | - Kab. Madiun, Kare, Semua Kel/Desa | DANA TRANSFER UMUM-DANA ALOKASI UMUM | - | - | - | 5 Dokumen | 0,00 | KECAMATAN KARE |
| J U M L A H | | | | | | | | 2.360.824.747,00 | | | | | | | 160.004.600,00 | |

**RENCANA KERJA ORGANISASI PERANGKAT DAERAH (RENJA OPD)
KECAMATAN MADIUN KAB. MADIUN
TAHUN 2024**

| NO | KODE | URUSAN / BIDANG URUSAN / PROGRAM / KEGIATAN / SUB KEGIATAN | INDIKATOR PROGRAM / KEGIATAN / SUB KEGIATAN | TARGET AKHIR PERIODE RENSTRA OPD | REALISASI CAPAIAN RENJA OPD TAHUN 2022 | PRAKIRAAN CAPAIAN TARGET RENJA OPD TAHUN 2023 | CAPAIAN KINERJA DAN KERANGKA PENDANAAN | | | | | KELOMPOK SASARAN | PRAKIRAAN MAJU RENCANA TAHUN 2025 | | PERANGKAT DAERAH PENANGGUNG JAWAB | |
|----|-----------------|--|--|--|---|---|--|-------------------------|--------|-------------|-----------|--|--------------------------------------|----------------------------------|--------------------------------------|------------------|
| | | | | | | | TARGET 2024 | PAGU INDIKATIF (Rp) | LOKASI | SUMBER DANA | PRIORITAS | | TARGET | PAGU INDIKATIF (Rp) | | |
| | | | | | | | | | | | NASIONAL | | | | | DAERAH |
| 1 | 2 | 3 | 4 | 5 | 6 | 7 | 8 | 9 | 10 | 11 | 12 | 13 | 14 | 15 | 16 | 17 |
| | | KECAMATAN MADIUN | | | | | | 3.964.011.761,00 | | | | | | 4.400.318.156,00 | | |
| | 7 | UNSUR KEWILAYAHAN | | | | | | 3.964.011.761,00 | | | | | | | 4.400.318.156,00 | |
| | 7.01 | KECAMATAN | | | | | | 3.797.624.481,00 | | | | | | | 4.208.912.926,00 | |
| 1. | 7.01.01 | PROGRAM PENUNJANG URUSAN PEMERINTAHAN DAERAH KABUPATEN/KOTA | <i>Kepuasan ASN terhadap pelayanan kesekretariatan Perangkat Daerah Nilai Pengawasan Kearsipan Internal Nilai SAKIP Perangkat Daerah</i> | 100 % | | | 100 % 60 Nilai 80,01 nilai | 3.797.624.481,00 | | | | | | 100 % 60 Nilai 80,01 nilai | 4.208.912.926,00 | |
| | 7.01.01.2.02 | Administrasi Keuangan Perangkat Daerah | <i>Jumlah Dokumen Administrasi Keuangan Perangkat Daerah yang Tercukupi</i> | 14 Dokumen | | | 14 Dokumen | 3.434.011.761,00 | | | - | PP7 - Peningkatan Ketentraman, Ketertiban Umum dan peningkatan kualitas pelayanan publik bagi Masyarakat di Jawa Timur P.D.7 Penguatan Tata Kelola Pemerintahan dalam Meningkatkan Kualitas Pelayanan Publik dan stabilitas Keamanan, Ketertiban Pada Seluruh Elemen Masyarakat | - | 14 Dokumen | 3.777.412.926,00 | KECAMATAN MADIUN |
| | 7.01.01.2.02.01 | Penyediaan Gaji dan Tunjangan ASN | | | | | | | | | | | | | | |

| NO | KODE | URUSAN / BIDANG URUSAN / PROGRAM / KEGIATAN / SUB KEGIATAN | INDIKATOR PROGRAM / KEGIATAN / SUB KEGIATAN | TARGET AKHIR PERIODE RENSTRA OPD | REALISASI CAPAIAN RENJA OPD TAHUN 2022 | PRAKIRAAN CAPAIAN TARGET RENJA OPD TAHUN 2023 | CAPAIAN KINERJA DAN KERANGKA PENDANAAN | | | | | | KELOMPOK SASARAN | PRAKIRAAN MAJU RENCANA TAHUN 2025 | | PERANGKAT DAERAH PENANGGUNG JAWAB |
|----|-----------------|---|---|--|---|---|--|---------------------|---|---|-----------|--|---------------------|--------------------------------------|---------------------|--------------------------------------|
| | | | | | | | TARGET 2024 | PAGU INDIKATIF (Rp) | LOKASI | SUMBER DANA | PRIORITAS | | | TARGET | PAGU INDIKATIF (Rp) | |
| | | | | | | | | | | | NASIONAL | DAERAH | | | | |
| 1 | 2 | 3 | 4 | 5 | 6 | 7 | 8 | 9 | 10 | 11 | 12 | 13 | 14 | 15 | 16 | 17 |
| | | | <i>Jumlah Orang yang Menerima Gaji dan Tunjangan ASN</i> | 35 Orang/bulan | | | 14 Orang/bulan | 3.434.011.761,00 | - Kab. Madiun, Madiun, Semua Kel/Desa | DANA TRANSFER UMUM-DANA ALOKASI UMUM | - | PP7 - Peningkatan Ke- tentraman, Ketertiban Umum dan peningkata n kualitas pelayanan publik bagi Masyarakat di Jawa Timur P.D.7 Penguatan Tata Kelola Pemerintah an dalam M eningkatka n Kualita s Pelayanan Publik dan stabilitas Keamanan, Ketertiban Pada Seluruh Elemen Masyarakat | - | 14 Orang/bulan | 3.777.412.926,00 | KECAMATAN MADIUN |
| | 7.01.01.2.06 | Administrasi Umum Perangkat Daerah | <i>Jumlah Administrasi Umum Perangkat Daerah Yang Tercukupi</i> | 12 Bulan | | | 12 Bulan | 111.608.000,00 | | | - | PP7 - Peningkatan Ke- tentraman, Ketertiban Umum dan peningkata n kualitas pelayanan publik bagi Masyarakat di Jawa Timur P.D.7 Penguatan Tata Kelola Pemerintah an dalam M eningkatka n Kualita s Pelayanan Publik dan stabilitas Keamanan, Ketertiban Pada Seluruh Elemen Masyarakat | - | 12 Bulan | 141.500.000,00 | KECAMATAN MADIUN |
| | 7.01.01.2.06.01 | Penyediaan Komponen Instalasi Listrik/Penerangan Bangunan Kantor | | | | | | | | | | | | | | |

| NO | KODE | URUSAN / BIDANG URUSAN / PROGRAM / KEGIATAN / SUB KEGIATAN | INDIKATOR PROGRAM / KEGIATAN / SUB KEGIATAN | TARGET AKHIR PERIODE RENSTRA OPD | REALISASI CAPAIAN RENJA OPD TAHUN 2022 | PRAKIRAAN CAPAIAN TARGET RENJA OPD TAHUN 2023 | CAPAIAN KINERJA DAN KERANGKA PENDANAAN | | | | | | KELOMPOK SASARAN | PRAKIRAAN MAJU RENCANA TAHUN 2025 | | PERANGKAT DAERAH PENANGGUNG JAWAB |
|----|-----------------|---|---|--|---|---|--|---------------------|---------------------------------------|------------------------------|-----------|---|---------------------|--------------------------------------|---------------------|--------------------------------------|
| | | | | | | | TARGET 2024 | PAGU INDIKATIF (Rp) | LOKASI | SUMBER DANA | PRIORITAS | | | TARGET | PAGU INDIKATIF (Rp) | |
| | | | | | | | | | | | NASIONAL | DAERAH | | | | |
| 1 | 2 | 3 | 4 | 5 | 6 | 7 | 8 | 9 | 10 | 11 | 12 | 13 | 14 | 15 | 16 | 17 |
| | | | <i>Jumlah Paket Komponen Instalasi Listrik/Penerangan Bangunan Kantor yang Disediakan</i> | 1 Paket | | | 12 Paket | 2.227.520,00 | - Kab. Madiun, Madiun, Semua Kel/Desa | PENDAPATAN ASLI DAERAH (PAD) | - | PP7 - Peningkatan Ketentraman, Ketertiban Umum dan peningkatan kualitas pelayanan publik bagi Masyarakat di Jawa Timur P.D.7 Penguatan Tata Kelola Pemerintahan dalam Meningkatkan Kualitas Pelayanan Publik dan stabilitas Keamanan, Ketertiban Pada Seluruh Elemen Masyarakat | - | 12 Paket | 4.000.000,00 | KECAMATAN MADIUN |
| | 7.01.01.2.06.02 | Penyediaan Peralatan dan Perlengkapan Kantor | | | | | | | | | | | | | | |
| | | | <i>Jumlah Paket Peralatan dan Perlengkapan Kantor yang Disediakan</i> | 6 Paket | | | 12 Paket | 4.250.000,00 | - Kab. Madiun, Madiun, Semua Kel/Desa | PENDAPATAN ASLI DAERAH (PAD) | - | PP7 - Peningkatan Ketentraman, Ketertiban Umum dan peningkatan kualitas pelayanan publik bagi Masyarakat di Jawa Timur P.D.7 Penguatan Tata Kelola Pemerintahan dalam Meningkatkan Kualitas Pelayanan Publik dan stabilitas Keamanan, Ketertiban Pada Seluruh Elemen Masyarakat | - | 12 Paket | 5.500.000,00 | KECAMATAN MADIUN |
| | 7.01.01.2.06.03 | Penyediaan Peralatan Rumah Tangga | | | | | | | | | | | | | | |

| NO | KODE | URUSAN / BIDANG URUSAN / PROGRAM / KEGIATAN / SUB KEGIATAN | INDIKATOR PROGRAM / KEGIATAN / SUB KEGIATAN | TARGET AKHIR PERIODE RENSTRA OPD | REALISASI CAPAIAN RENJA OPD TAHUN 2022 | PRAKIRAAN CAPAIAN TARGET RENJA OPD TAHUN 2023 | CAPAIAN KINERJA DAN KERANGKA PENDANAAN | | | | | | KELOMPOK SASARAN | PRAKIRAAN MAJU RENCANA TAHUN 2025 | | PERANGKAT DAERAH PENANGGUNG JAWAB |
|----|-----------------|--|--|----------------------------------|--|---|--|---------------------|---------------------------------------|------------------------------|-----------|---|------------------|-----------------------------------|---------------------|-----------------------------------|
| | | | | | | | TARGET 2024 | PAGU INDIKATIF (Rp) | LOKASI | SUMBER DANA | PRIORITAS | | | TARGET | PAGU INDIKATIF (Rp) | |
| | | | | | | | | | | | NASIONAL | DAERAH | | | | |
| 1 | 2 | 3 | 4 | 5 | 6 | 7 | 8 | 9 | 10 | 11 | 12 | 13 | 14 | 15 | 16 | 17 |
| | | | <i>Jumlah Paket Peralatan Rumah Tangga yang Disediakan</i> | 1 Paket | | | 12 Paket | 4.489.100,00 | - Kab. Madiun, Madiun, Semua Kel/Desa | PENDAPATAN ASLI DAERAH (PAD) | - | PP7 - Peningkatan Ketentraman, Ketertiban Umum dan peningkatan kualitas pelayanan publik bagi Masyarakat di Jawa Timur P.D.7 Penguatan Tata Kelola Pemerintahan dalam Meningkatkan Kualitas Pelayanan Publik dan stabilitas Keamanan, Ketertiban Pada Seluruh Elemen Masyarakat | - | 12 Paket | 6.000.000,00 | KECAMATAN MADIUN |
| | 7.01.01.2.06.04 | Penyediaan Bahan Logistik Kantor | | | | | | | | | | | | | | |
| | | | <i>Jumlah Paket Bahan Logistik Kantor yang Disediakan</i> | 5 Paket | | | 12 Paket | 24.653.180,00 | - Kab. Madiun, Madiun, Semua Kel/Desa | PENDAPATAN ASLI DAERAH (PAD) | - | PP7 - Peningkatan Ketentraman, Ketertiban Umum dan peningkatan kualitas pelayanan publik bagi Masyarakat di Jawa Timur P.D.7 Penguatan Tata Kelola Pemerintahan dalam Meningkatkan Kualitas Pelayanan Publik dan stabilitas Keamanan, Ketertiban Pada Seluruh Elemen Masyarakat | - | 12 Paket | 35.000.000,00 | KECAMATAN MADIUN |
| | 7.01.01.2.06.05 | Penyediaan Barang Cetak dan Penggandaan | | | | | | | | | | | | | | |

| NO | KODE | URUSAN / BIDANG URUSAN / PROGRAM / KEGIATAN / SUB KEGIATAN | INDIKATOR PROGRAM / KEGIATAN / SUB KEGIATAN | TARGET AKHIR PERIODE RENSTRA OPD | REALISASI CAPAIAN RENJA OPD TAHUN 2022 | PRAKIRAAN CAPAIAN TARGET RENJA OPD TAHUN 2023 | CAPAIAN KINERJA DAN KERANGKA PENDANAAN | | | | | | KELOMPOK SASARAN | PRAKIRAAN MAJU RENCANA TAHUN 2025 | | PERANGKAT DAERAH PENANGGUNG JAWAB |
|----|-----------------|---|---|--|---|---|--|---------------------|---------------------------------------|------------------------------|-----------|--|---------------------|--------------------------------------|---------------------|--------------------------------------|
| | | | | | | | TARGET 2024 | PAGU INDIKATIF (Rp) | LOKASI | SUMBER DANA | PRIORITAS | | | TARGET | PAGU INDIKATIF (Rp) | |
| | | | | | | | | | | | NASIONAL | DAERAH | | | | |
| 1 | 2 | 3 | 4 | 5 | 6 | 7 | 8 | 9 | 10 | 11 | 12 | 13 | 14 | 15 | 16 | 17 |
| | | | <i>Jumlah Paket Barang Cetak dan Penggandaan yang Disediakan</i> | 1 Paket | | | 12 Paket | 8.478.200,00 | - Kab. Madiun, Madiun, Semua Kel/Desa | PENDAPATAN ASLI DAERAH (PAD) | - | PP7 - Peningkatan Ke tentraman, Ketertiban Umum dan peningkatan kualitas pelayanan publik bagi Masyarakat di Jawa Timur P.D.7 Penguatan Tata Kelola Pemerintahan dalam Meningkatkan Kualitas Pelayanan Publik dan stabilitas Keamanan, Ketertiban Pada Seluruh Elemen Masyarakat | - | 12 Paket | 11.000.000,00 | KECAMATAN MADIUN |
| | 7.01.01.2.06.06 | Penyediaan Bahan Bacaan dan Peraturan Perundang-undangan | | | | | | | | | | | | | | |
| | | | <i>Jumlah Dokumen Bahan Bacaan dan Peraturan Perundang-Undangan yang Disediakan</i> | 12 Dokumen | | | 12 Dokumen | 1.980.000,00 | - Kab. Madiun, Madiun, Semua Kel/Desa | PENDAPATAN ASLI DAERAH (PAD) | - | PP7 - Peningkatan Ke tentraman, Ketertiban Umum dan peningkatan kualitas pelayanan publik bagi Masyarakat di Jawa Timur P.D.7 Penguatan Tata Kelola Pemerintahan dalam Meningkatkan Kualitas Pelayanan Publik dan stabilitas Keamanan, Ketertiban Pada Seluruh Elemen Masyarakat | - | 12 Dokumen | 5.000.000,00 | KECAMATAN MADIUN |
| | 7.01.01.2.06.09 | Penyelenggaraan Rapat Koordinasi dan Konsultasi SKPD | | | | | | | | | | | | | | |

| NO | KODE | URUSAN / BIDANG URUSAN / PROGRAM / KEGIATAN / SUB KEGIATAN | INDIKATOR PROGRAM / KEGIATAN / SUB KEGIATAN | TARGET AKHIR PERIODE RENSTRA OPD | REALISASI CAPAIAN RENJA OPD TAHUN 2022 | PRAKIRAAN CAPAIAN TARGET RENJA OPD TAHUN 2023 | CAPAIAN KINERJA DAN KERANGKA PENDANAAN | | | | | | KELOMPOK SASARAN | PRAKIRAAN MAJU RENCANA TAHUN 2025 | | PERANGKAT DAERAH PENANGGUNG JAWAB |
|----|-----------------|---|---|--|---|---|--|---------------------|---------------------------------------|------------------------------|-----------|---|---------------------|--------------------------------------|---------------------|--------------------------------------|
| | | | | | | | TARGET 2024 | PAGU INDIKATIF (Rp) | LOKASI | SUMBER DANA | PRIORITAS | | | TARGET | PAGU INDIKATIF (Rp) | |
| | | | | | | | | | | | NASIONAL | DAERAH | | | | |
| 1 | 2 | 3 | 4 | 5 | 6 | 7 | 8 | 9 | 10 | 11 | 12 | 13 | 14 | 15 | 16 | 17 |
| | | | <i>Jumlah Laporan Penyelenggaraan Rapat Koordinasi dan Konsultasi SKPD</i> | 100 Laporan | | | 12 Laporan | 65.530.000,00 | - Kab. Madiun, Madiun, Semua Kel/Desa | PENDAPATAN ASLI DAERAH (PAD) | - | PP7 - Peningkatan Ke- tentraman, Ketertiban Umum dan peningkata n kualitas pelayanan publik bagi Masyarakat di Jawa Timur P.D.7 Penguatan Tata Kelola Pemerintah an dalam M eningkatka n Kualitas Pelayanan Publik dan stabilitas Keamanan, Ketertiban Pada Seluruh Elemen Masyarakat | - | 12 Laporan | 75.000.000,00 | KECAMATAN MADIUN |
| | 7.01.01.2.07 | Pengadaan Barang Milik Daerah Penunjang Urusan Pemerintah Daerah | <i>Jumlah Dokumen Pengadaan Barang Milik Daerah Pemerintah Daerah Yang Dilaksanakan</i> | 1 Dokumen | | | 1 Dokumen | 14.645.000,00 | | | - | PP7 - Peningkatan Ke- tentraman, Ketertiban Umum dan peningkata n kualitas pelayanan publik bagi Masyarakat di Jawa Timur P.D.7 Penguatan Tata Kelola Pemerintah an dalam M eningkatka n Kualitas Pelayanan Publik dan stabilitas Keamanan, Ketertiban Pada Seluruh Elemen Masyarakat | - | 1 Dokumen | 25.000.000,00 | KECAMATAN MADIUN |
| | 7.01.01.2.07.06 | Pengadaan Peralatan dan Mesin Lainnya | | | | | | | | | | | | | | |

| NO | KODE | URUSAN / BIDANG URUSAN / PROGRAM / KEGIATAN / SUB KEGIATAN | INDIKATOR PROGRAM / KEGIATAN / SUB KEGIATAN | TARGET AKHIR PERIODE RENSTRA OPD | REALISASI CAPAIAN RENJA OPD TAHUN 2022 | PRAKIRAAN CAPAIAN TARGET RENJA OPD TAHUN 2023 | CAPAIAN KINERJA DAN KERANGKA PENDANAAN | | | | | | KELOMPOK SASARAN | PRAKIRAAN MAJU RENCANA TAHUN 2025 | | PERANGKAT DAERAH PENANGGUNG JAWAB |
|----|-----------------|---|--|--|---|---|--|---------------------|---|------------------------------------|-----------|--|---------------------|--------------------------------------|---------------------|--------------------------------------|
| | | | | | | | TARGET 2024 | PAGU INDIKATIF (Rp) | LOKASI | SUMBER DANA | PRIORITAS | | | TARGET | PAGU INDIKATIF (Rp) | |
| | | | | | | | | | | | NASIONAL | DAERAH | | | | |
| 1 | 2 | 3 | 4 | 5 | 6 | 7 | 8 | 9 | 10 | 11 | 12 | 13 | 14 | 15 | 16 | 17 |
| | | | <i>Jumlah Unit Peralatan dan Mesin Lainnya yang Disediakan</i> | | | | 1 Unit | 14.645.000,00 | - Kab. Madiun, Madiun, Semua Kel/Desa | PENDAPATAN ASLI DAERAH (PAD) | - | PP7 - Peningkatan Ke- tentraman, Ketertiban Umum dan peningkatan kualitas pelayanan publik bagi Masyarakat di Jawa Timur P.D.7 Penguatan Tata Kelola Pemerintah an dalam M eningkatka n Kualitas Pelayanan Publik dan stabilitas Keamanan, Ketertiban Pada Seluruh Elemen Masyarakat | - | 1 Unit | 25.000.000,00 | KECAMATAN MADIUN |
| | 7.01.01.2.08 | Penyediaan Jasa Penunjang Urusan Pemerintahan Daerah | <i>Penyediaan Jasa Penunjang yang Terpenuhi</i> | 12 Bulan | | | 12 Bulan | 145.613.020,00 | | | - | PP7 - Peningkatan Ke- tentraman, Ketertiban Umum dan peningkatan kualitas pelayanan publik bagi Masyarakat di Jawa Timur P.D.7 Penguatan Tata Kelola Pemerintah an dalam M eningkatka n Kualitas Pelayanan Publik dan stabilitas Keamanan, Ketertiban Pada Seluruh Elemen Masyarakat | - | 12 Bulan | 160.000.000,00 | KECAMATAN MADIUN |
| | 7.01.01.2.08.02 | Penyediaan Jasa Komunikasi, Sumber Daya Air dan Listrik | | | | | | | | | | | | | | |

| NO | KODE | URUSAN / BIDANG URUSAN / PROGRAM / KEGIATAN / SUB KEGIATAN | INDIKATOR PROGRAM / KEGIATAN / SUB KEGIATAN | TARGET AKHIR PERIODE RENSTRA OPD | REALISASI CAPAIAN RENJA OPD TAHUN 2022 | PRAKIRAAN CAPAIAN TARGET RENJA OPD TAHUN 2023 | CAPAIAN KINERJA DAN KERANGKA PENDANAAN | | | | | | KELOMPOK SASARAN | PRAKIRAAN MAJU RENCANA TAHUN 2025 | | PERANGKAT DAERAH PENANGGUNG JAWAB |
|----|-----------------|--|---|----------------------------------|--|---|--|---------------------|--|--------------------------------------|-----------|--|------------------|-----------------------------------|---------------------|-----------------------------------|
| | | | | | | | TARGET 2024 | PAGU INDIKATIF (Rp) | LOKASI | SUMBER DANA | PRIORITAS | | | TARGET | PAGU INDIKATIF (Rp) | |
| | | | | | | | | | | | NASIONAL | DAERAH | | | | |
| 1 | 2 | 3 | 4 | 5 | 6 | 7 | 8 | 9 | 10 | 11 | 12 | 13 | 14 | 15 | 16 | 17 |
| | | | <i>Jumlah Laporan Penyediaan Jasa Komunikasi, Sumber Daya Air dan Listrik yang Disediakan</i> | 12 Laporan | | | 12 Laporan | 57.221.020,00 | - Kab. Madiun, Semua Kecamatan, Semua Kel/Desa | PENDAPATAN ASLI DAERAH (PAD) | - | PP7 - Peningkatan Ke tentraman, Ketertiban Umum dan peningkatan kualitas pelayanan publik bagi Masyarakat di Jawa Timur P.D.7 Penguatan Tata Kelola Pemerintahan dalam Meningkatkan Kualitas Pelayanan Publik dan stabilitas Keamanan, Ketertiban Pada Seluruh Elemen Masyarakat | - | 12 Laporan | 65.000.000,00 | KECAMATAN MADIUN |
| | 7.01.01.2.08.04 | Penyediaan Jasa Pelayanan Umum Kantor | | | | | | | | | | | | | | |
| | | | <i>Jumlah Laporan Penyediaan Jasa Pelayanan Umum Kantor yang Disediakan</i> | 12 Laporan | | | 12 Laporan | 88.392.000,00 | - Kab. Madiun, Semua Kecamatan, Semua Kel/Desa | LAIN-LAIN PENDAPATAN DAERAH YANG SAH | - | PP7 - Peningkatan Ke tentraman, Ketertiban Umum dan peningkatan kualitas pelayanan publik bagi Masyarakat di Jawa Timur P.D.7 Penguatan Tata Kelola Pemerintahan dalam Meningkatkan Kualitas Pelayanan Publik dan stabilitas Keamanan, Ketertiban Pada Seluruh Elemen Masyarakat | - | 12 Laporan | 95.000.000,00 | KECAMATAN MADIUN |

| NO | KODE | URUSAN / BIDANG URUSAN / PROGRAM / KEGIATAN / SUB KEGIATAN | INDIKATOR PROGRAM / KEGIATAN / SUB KEGIATAN | TARGET AKHIR PERIODE RENSTRA OPD | REALISASI CAPAIAN RENJA OPD TAHUN 2022 | PRAKIRAAN CAPAIAN TARGET RENJA OPD TAHUN 2023 | CAPAIAN KINERJA DAN KERANGKA PENDANAAN | | | | | | KELOMPOK SASARAN | PRAKIRAAN MAJU RENCANA TAHUN 2025 | | PERANGKAT DAERAH PENANGGUNG JAWAB |
|----|-----------------|---|--|----------------------------------|--|---|--|---------------------|--|------------------------------|-----------|---|------------------|-----------------------------------|---------------------|-----------------------------------|
| | | | | | | | TARGET 2024 | PAGU INDIKATIF (Rp) | LOKASI | SUMBER DANA | PRIORITAS | | | TARGET | PAGU INDIKATIF (Rp) | |
| | | | | | | | | | | | NASIONAL | DAERAH | | | | |
| 1 | 2 | 3 | 4 | 5 | 6 | 7 | 8 | 9 | 10 | 11 | 12 | 13 | 14 | 15 | 16 | 17 |
| | 7.01.01.2.09 | Pemeliharaan Barang Milik Daerah Penunjang Urusan Pemerintahan Daerah | Jumlah Pemeliharaan Barang Milik Daerah yang Dilaksanakan | 12 Bulan | | | 12 Bulan | 91.746.700,00 | | | - | PP7 - Peningkatan Ketentraman, Ketertiban Umum dan peningkatan kualitas pelayanan publik bagi Masyarakat di Jawa Timur P.D.7 Penguatan Tata Kelola Pemerintahan dalam Meningkatkan Kualitas Pelayanan Publik dan stabilitas Keamanan, Ketertiban Pada Seluruh Elemen Masyarakat | - | 12 Bulan | 105.000.000,00 | KECAMATAN MADIUN |
| | 7.01.01.2.09.02 | Penyediaan Jasa Pemeliharaan, Biaya Pemeliharaan, Pajak dan Perizinan Kendaraan Dinas Operasional atau Lapangan | | | | | | | | | | | | | | |
| | | | Jumlah Kendaraan Dinas Operasional atau Lapangan yang Dipelihara dan dibayarkan Pajak dan Perizinannya | 16 Unit | | | 12 Unit | 75.741.600,00 | - Kab. Madiun, Semua Kecamatan, Semua Kel/Desa | PENDAPATAN ASLI DAERAH (PAD) | - | PP7 - Peningkatan Ketentraman, Ketertiban Umum dan peningkatan kualitas pelayanan publik bagi Masyarakat di Jawa Timur P.D.7 Penguatan Tata Kelola Pemerintahan dalam Meningkatkan Kualitas Pelayanan Publik dan stabilitas Keamanan, Ketertiban Pada Seluruh Elemen Masyarakat | - | 12 Unit | 85.000.000,00 | KECAMATAN MADIUN |
| | 7.01.01.2.09.09 | Pemeliharaan/Rehabilitasi Gedung Kantor dan Bangunan Lainnya | | | | | | | | | | | | | | |

| NO | KODE | URUSAN / BIDANG URUSAN / PROGRAM / KEGIATAN / SUB KEGIATAN | INDIKATOR PROGRAM / KEGIATAN / SUB KEGIATAN | TARGET AKHIR PERIODE RENSTRA OPD | REALISASI CAPAIAN RENJA OPD TAHUN 2022 | PRAKIRAAN CAPAIAN TARGET RENJA OPD TAHUN 2023 | CAPAIAN KINERJA DAN KERANGKA PENDANAAN | | | | | | KELOMPOK SASARAN | PRAKIRAAN MAJU RENCANA TAHUN 2025 | | PERANGKAT DAERAH PENANGGUNG JAWAB |
|----|--------------|--|--|----------------------------------|--|---|--|-----------------------|--|------------------------------------|-----------|---|------------------|-----------------------------------|-----------------------|-----------------------------------|
| | | | | | | | TARGET 2024 | PAGU INDIKATIF (Rp) | LOKASI | SUMBER DANA | PRIORITAS | | | TARGET | PAGU INDIKATIF (Rp) | |
| | | | | | | | | | | | NASIONAL | DAERAH | | | | |
| 1 | 2 | 3 | 4 | 5 | 6 | 7 | 8 | 9 | 10 | 11 | 12 | 13 | 14 | 15 | 16 | 17 |
| | | | <i>Jumlah Gedung Kantor dan Bangunan Lainnya yang Dipelihara/Direhabilitasi</i> | 1 Unit | | | 1 Unit | 16.005.100,00 | - Kab. Madiun, Semua Kecamatan, Semua Kel/Desa | DANA TRANSFER UMUM-DANA BAGI HASIL | - | PP7 - Peningkatan Ke tentraman, Ketertiban Umum dan peningkata n kualitas pelayanan publik bagi Masyarakat di Jawa Timur P.D.7 Penguatan Tata Kelola Pemerintah an dalam M eningkatkan Kualitas Pelayanan Publik dan stabilitas Keamanan, Ketertiban Pada Seluruh Elemen Masyarakat | - | 1 Unit | 20.000.000,00 | KECAMATAN MADIUN |
| | 7.01 | KECAMATAN | | | | | | 166.387.280,00 | | | | | | | 191.405.230,00 | |
| 1. | 7.01.02 | PROGRAM PENYELENGGARAAN PEMERINTAHAN DAN PELAYANAN PUBLIK | <i>Prosentase Layanan Penyelenggaraan Pemerintahan dan Pelayanan Publik Sesuai Ketentuan</i> | 100 % | | | 100 % | 5.543.000,00 | | | | | | 100 % | 8.500.000,00 | |
| | 7.01.02.2.02 | Penyelenggaraan Urusan Pemerintahan yang Tidak Dilaksanakan oleh Unit Kerja Perangkat Daerah yang Ada di Kecamatan | <i>Jumlah Penyelenggaraan Urusan Pemerintahan Yang Tidak Dilaksanakan Oleh Unit Kerja Perangkat Daerah Yang Ada di Kecamatan Yang Terlaksana</i> | 6 Kegiatan | | | 6 Kegiatan | 4.888.000,00 | | | - | PP7 - Peningkatan Ke tentraman, Ketertiban Umum dan peningkata n kualitas pelayanan publik bagi Masyarakat di Jawa Timur P.D.7 Penguatan Tata Kelola Pemerintah an dalam M eningkatkan Kualitas Pelayanan Publik dan stabilitas Keamanan, Ketertiban Pada Seluruh Elemen Masyarakat | - | 6 Kegiatan | 7.000.000,00 | KECAMATAN MADIUN |

| NO | KODE | URUSAN / BIDANG URUSAN / PROGRAM / KEGIATAN / SUB KEGIATAN | INDIKATOR PROGRAM / KEGIATAN / SUB KEGIATAN | TARGET AKHIR PERIODE RENSTRA OPD | REALISASI CAPAIAN RENJA OPD TAHUN 2022 | PRAKIRAAN CAPAIAN TARGET RENJA OPD TAHUN 2023 | CAPAIAN KINERJA DAN KERANGKA PENDANAAN | | | | | | KELOMPOK SASARAN | PRAKIRAAN MAJU RENCANA TAHUN 2025 | | PERANGKAT DAERAH PENANGGUNG JAWAB |
|----|-----------------|---|--|--|---|---|--|---------------------|---------------------------------------|------------------------------------|-----------|--|---------------------|--------------------------------------|---------------------|--------------------------------------|
| | | | | | | | TARGET 2024 | PAGU INDIKATIF (Rp) | LOKASI | SUMBER DANA | PRIORITAS | | | TARGET | PAGU INDIKATIF (Rp) | |
| | | | | | | | | | | | NASIONAL | DAERAH | | | | |
| 1 | 2 | 3 | 4 | 5 | 6 | 7 | 8 | 9 | 10 | 11 | 12 | 13 | 14 | 15 | 16 | 17 |
| | 7.01.02.2.02.03 | Peningkatan Efektifitas Pelaksanaan Pelayanan kepada Masyarakat di Wilayah Kecamatan | | | | | | | | | | | | | | |
| | | | <i>Jumlah Laporan Peningkatan Efektifitas Pelaksanaan Pelayanan kepada Masyarakat di Wilayah Kecamatan</i> | 1 Laporan | | | 6 Laporan | 4.888.000,00 | - Kab. Madiun, Madiun, Semua Kel/Desa | DANA TRANSFER UMUM-DANA BAGI HASIL | - | PP7 - Peningkatan Ke tentraman, Ketertiban Umum dan peningkatan kualitas pelayanan publik bagi Masyarakat di Jawa Timur P.D.7 Penguatan Tata Kelola Pemerintahan dalam Meningkatkan Kualitas Pelayanan Publik dan stabilitas Keamanan, Ketertiban Pada Seluruh Elemen Masyarakat | - | 6 Laporan | 7.000.000,00 | KECAMATAN MADIUN |
| | 7.01.02.2.03 | Koordinasi Pemeliharaan Prasarana dan Sarana Pelayanan Umum | <i>Koordinasi Pemeliharaan Prasarana dan Sarana Pelayanan Umum Yang Terlaksana</i> | 1 Kegiatan | | | 1 Kegiatan | 655.000,00 | | | - | PP7 - Peningkatan Ke tentraman, Ketertiban Umum dan peningkatan kualitas pelayanan publik bagi Masyarakat di Jawa Timur P.D.7 Penguatan Tata Kelola Pemerintahan dalam Meningkatkan Kualitas Pelayanan Publik dan stabilitas Keamanan, Ketertiban Pada Seluruh Elemen Masyarakat | - | 1 Kegiatan | 1.500.000,00 | KECAMATAN MADIUN |
| | 7.01.02.2.03.01 | Koordinasi/Sinergi dengan Perangkat Daerah dan/atau Instansi Vertikal yang Terkait dalam Pemeliharaan Sarana dan Prasarana Pelayanan Umum | | | | | | | | | | | | | | |

| NO | KODE | URUSAN / BIDANG URUSAN / PROGRAM / KEGIATAN / SUB KEGIATAN | INDIKATOR PROGRAM / KEGIATAN / SUB KEGIATAN | TARGET AKHIR PERIODE RENSTRA OPD | REALISASI CAPAIAN RENJA OPD TAHUN 2022 | PRAKIRAAN CAPAIAN TARGET RENJA OPD TAHUN 2023 | CAPAIAN KINERJA DAN KERANGKA PENDANAAN | | | | | KELOMPOK SASARAN | PRAKIRAAN MAJU RENCANA TAHUN 2025 | | PERANGKAT DAERAH PENANGGUNG JAWAB | |
|----|-----------------|---|---|--|---|---|--|---------------------|---------------------------------------|------------------------------------|-----------|---|--------------------------------------|---------------------|--------------------------------------|------------------|
| | | | | | | | TARGET 2024 | PAGU INDIKATIF (Rp) | LOKASI | SUMBER DANA | PRIORITAS | | TARGET | PAGU INDIKATIF (Rp) | | |
| | | | | | | | | | | | NASIONAL | | | | | DAERAH |
| 1 | 2 | 3 | 4 | 5 | 6 | 7 | 8 | 9 | 10 | 11 | 12 | 13 | 14 | 15 | 16 | 17 |
| | | | <i>Jumlah Dokumen Koordinasi/Sinergi dengan Perangkat Daerah dan/atau Instansi Vertikal yang Terkait dalam Pemeliharaan Sarana dan Prasarana Pelayanan Umum</i> | 1 Dokumen | | | 1 Dokumen | 655.000,00 | - Kab. Madiun, Madiun, Semua Kel/Desa | DANA TRANSFER UMUM-DANA BAGI HASIL | - | PP7 - Peningkatan Ke tentraman, Ketertiban Umum dan peningkata n kualitas pelayanan publik bagi Masyarakat di Jawa Timur P.D.7 Penguatan Tata Kelola Pemerintah an dalam M eningkatkan Kualitas Pelayanan Publik dan stabilitas Keamanan, Ketertiban Pada Seluruh Elemen Masyarakat | - | 1 Dokumen | 1.500.000,00 | KECAMATAN MADIUN |
| 2. | 7.01.03 | PROGRAM PEMBERDAYAAN MASYARAKAT DESA DAN KELURAHAN | <i>Prosentase Layanan Pemberdayaan Masyarakat Desa dan Kelurahan</i> | 100 % | | | 100 % | 47.323.280,00 | | | | | | 100 % | 55.318.630,00 | |
| | 7.01.03.2.01 | Koordinasi Kegiatan Pemberdayaan Desa | <i>Prosentase Pelayanan Pemberdayaan Desa dan Kelurahan</i> | 100 % | | | 100 % | 36.653.280,00 | | | - | P.D.7 Penguatan Tata Kelola Pemerintah an dalam M eningkatkan Kualitas Pelayanan Publik dan stabilitas Keamanan, Ketertiban Pada Seluruh Elemen Masyarakat | - | 100 % | 40.318.630,00 | KECAMATAN MADIUN |
| | 7.01.03.2.01.01 | Peningkatan Partisipasi Masyarakat dalam Forum Musyawarah Perencanaan Pembangunan di Desa | | | | | | | | | | | | | | |

| NO | KODE | URUSAN / BIDANG URUSAN / PROGRAM / KEGIATAN / SUB KEGIATAN | INDIKATOR PROGRAM / KEGIATAN / SUB KEGIATAN | TARGET AKHIR PERIODE RENSTRA OPD | REALISASI CAPAIAN RENJA OPD TAHUN 2022 | PRAKIRAAN CAPAIAN TARGET RENJA OPD TAHUN 2023 | CAPAIAN KINERJA DAN KERANGKA PENDANAAN | | | | | KELOMPOK SASARAN | PRAKIRAAN MAJU RENCANA TAHUN 2025 | | PERANGKAT DAERAH PENANGGUNG JAWAB | |
|----|-----------------|--|--|--|---|---|--|---------------------|---------------------------------------|------------------------------|-----------|--|--------------------------------------|---------------------------|--------------------------------------|------------------|
| | | | | | | | TARGET 2024 | PAGU INDIKATIF (Rp) | LOKASI | SUMBER DANA | PRIORITAS | | TARGET | PAGU INDIKATIF (Rp) | | |
| | | | | | | | | | | | NASIONAL | | | | | DAERAH |
| 1 | 2 | 3 | 4 | 5 | 6 | 7 | 8 | 9 | 10 | 11 | 12 | 13 | 14 | 15 | 16 | 17 |
| | | | <i>Jumlah Lembaga Kemasyarakatan yang Berpartisipasi dalam Forum Musyawarah Perencanaan Pembangunan di Desa</i> | 10 Lembaga Kemasyarakatan | | | 12 Lembaga Kemasyarakatan | 15.478.300,00 | - Kab. Madiun, Madiun, Semua Kel/Desa | PENDAPATAN ASLI DAERAH (PAD) | - | P.D.7 Penguatan Tata Kelola Pemerintahan dalam Meningkatkan Kualitas Pelayanan Publik dan stabilitas Keamanan, Ketertiban Pada Seluruh Elemen Masyarakat | - | 12 Lembaga Kemasyarakatan | 17.026.130,00 | KECAMATAN MADIUN |
| | 7.01.03.2.01.02 | Sinkronisasi Program Kerja dan Kegiatan Pemberdayaan Masyarakat yang Dilakukan oleh Pemerintah dan Swasta di Wilayah Kerja Kecamatan | | | | | | | | | | | | | | |
| | | | <i>Jumlah Dokumen Sinkronisasi Program Kerja dan Kegiatan Pemberdayaan Masyarakat yang Dilakukan oleh Pemerintah dan Swasta di Wilayah Kerja Kecamatan</i> | 3 Dokumen | | | 3 Dokumen | 2.887.500,00 | - Kab. Madiun, Madiun, Semua Kel/Desa | PENDAPATAN ASLI DAERAH (PAD) | - | PP7 - Peningkatan Ketertarikan, Ketertiban Umum dan peningkatan kualitas pelayanan publik bagi Masyarakat di Jawa Timur P.D.7 Penguatan Tata Kelola Pemerintahan dalam Meningkatkan Kualitas Pelayanan Publik dan stabilitas Keamanan, Ketertiban Pada Seluruh Elemen Masyarakat | - | 3 Dokumen | 3.176.250,00 | KECAMATAN MADIUN |
| | 7.01.03.2.01.03 | Peningkatan Efektifitas Kegiatan Pemberdayaan Masyarakat di Wilayah Kecamatan | | | | | | | | | | | | | | |

| NO | KODE | URUSAN / BIDANG URUSAN / PROGRAM / KEGIATAN / SUB KEGIATAN | INDIKATOR PROGRAM / KEGIATAN / SUB KEGIATAN | TARGET AKHIR PERIODE RENSTRA OPD | REALISASI CAPAIAN RENJA OPD TAHUN 2022 | PRAKIRAAN CAPAIAN TARGET RENJA OPD TAHUN 2023 | CAPAIAN KINERJA DAN KERANGKA PENDANAAN | | | | | | KELOMPOK SASARAN | PRAKIRAAN MAJU RENCANA TAHUN 2025 | | PERANGKAT DAERAH PENANGGUNG JAWAB |
|----|-----------------|---|---|--|---|---|--|---------------------|---------------------------------------|------------------------------|-----------|--|---------------------|--------------------------------------|---------------------|--------------------------------------|
| | | | | | | | TARGET 2024 | PAGU INDIKATIF (Rp) | LOKASI | SUMBER DANA | PRIORITAS | | | TARGET | PAGU INDIKATIF (Rp) | |
| | | | | | | | | | | | NASIONAL | DAERAH | | | | |
| 1 | 2 | 3 | 4 | 5 | 6 | 7 | 8 | 9 | 10 | 11 | 12 | 13 | 14 | 15 | 16 | 17 |
| | | | <i>Jumlah Laporan Peningkatan Efektivitas Kegiatan Pemberdayaan Masyarakat di Wilayah Kecamatan</i> | 2 Laporan | | | 12 Laporan | 18.287.480,00 | - Kab. Madiun, Madiun, Semua Kel/Desa | PENDAPATAN ASLI DAERAH (PAD) | - | PP7 - Peningkatan Ketertarikan, Ketertiban Umum dan peningkatan kualitas pelayanan publik bagi Masyarakat di Jawa Timur P.D.7 Penguatan Tata Kelola Pemerintahan dalam Meningkatkan Kualitas Pelayanan Publik dan stabilitas Keamanan, Ketertiban Pada Seluruh Elemen Masyarakat | - | 12 Laporan | 20.116.250,00 | KECAMATAN MADIUN |
| | 7.01.03.2.03 | Pemberdayaan Lembaga Kemasyarakatan Tingkat Kecamatan | - | | | | - | 10.670.000,00 | | | - | PP7 - Peningkatan Ketertarikan, Ketertiban Umum dan peningkatan kualitas pelayanan publik bagi Masyarakat di Jawa Timur P.D.7 Penguatan Tata Kelola Pemerintahan dalam Meningkatkan Kualitas Pelayanan Publik dan stabilitas Keamanan, Ketertiban Pada Seluruh Elemen Masyarakat | - | - | 15.000.000,00 | KECAMATAN MADIUN |
| | 7.01.03.2.03.01 | Penyelenggaraan Lembaga Kemasyarakatan | | | | | | | | | | | | | | |

| NO | KODE | URUSAN / BIDANG URUSAN / PROGRAM / KEGIATAN / SUB KEGIATAN | INDIKATOR PROGRAM / KEGIATAN / SUB KEGIATAN | TARGET AKHIR PERIODE RENSTRA OPD | REALISASI CAPAIAN RENJA OPD TAHUN 2022 | PRAKIRAAN CAPAIAN TARGET RENJA OPD TAHUN 2023 | CAPAIAN KINERJA DAN KERANGKA PENDANAAN | | | | | KELOMPOK SASARAN | PRAKIRAAN MAJU RENCANA TAHUN 2025 | | PERANGKAT DAERAH PENANGGUNG JAWAB | |
|----|-----------------|---|--|--|---|---|--|---------------------|---|------------------------------------|-----------|--|--------------------------------------|-----------------------------|--------------------------------------|------------------|
| | | | | | | | TARGET 2024 | PAGU INDIKATIF (Rp) | LOKASI | SUMBER DANA | PRIORITAS | | TARGET | PAGU INDIKATIF (Rp) | | |
| | | | | | | | | | | | NASIONAL | | | | | DAERAH |
| 1 | 2 | 3 | 4 | 5 | 6 | 7 | 8 | 9 | 10 | 11 | 12 | 13 | 14 | 15 | 16 | 17 |
| | | | <i>Jumlah Lembaga Kemasyarakatan yang Diselenggarakan</i> | 13 Lembaga Kemasyarakatan | | | 1 Lembaga Kemasyarakatan | 10.670.000,00 | - Kab. Madiun, Semua Kecamatan, Semua Kel/Desa | PENDAPATAN ASLI DAERAH (PAD) | - | PP7 - Peningkatan Ketertarikan, Ketertiban Umum dan peningkatan kualitas pelayanan publik bagi Masyarakat di Jawa Timur P.D.7 Penguatan Tata Kelola Pemerintah dalam Meningkatkan Kualitas Pelayanan Publik dan stabilitas Keamanan, Ketertiban Pada Seluruh Elemen Masyarakat | - | 1 Lembaga Kemasyarakatan | 15.000.000,00 | KECAMATAN MADIUN |
| 3. | 7.01.04 | PROGRAM KOORDINASI KETENTRAMAN DAN KETERTIBAN UMUM | <i>Prosentase Layanan Ketentraman dan Ketertiban Umum</i> | 100 % | | | 100 % | 2.860.000,00 | | | | | | 100 % | 3.146.000,00 | |
| | 7.01.04.2.01 | Koordinasi Upaya Penyelenggaraan Ketenteraman dan Ketertiban Umum | <i>Jumlah Koordinasi Upaya Penyelenggaraan Ketentraman dan Ketertiban Umum Yang Terlaksana</i> | 12 Bulan | | | 12 Bulan | 2.860.000,00 | | | - | PP7 - Peningkatan Ketertarikan, Ketertiban Umum dan peningkatan kualitas pelayanan publik bagi Masyarakat di Jawa Timur P.D.7 Penguatan Tata Kelola Pemerintah dalam Meningkatkan Kualitas Pelayanan Publik dan stabilitas Keamanan, Ketertiban Pada Seluruh Elemen Masyarakat | - | 12 Bulan | 3.146.000,00 | KECAMATAN MADIUN |
| | 7.01.04.2.01.01 | Sinergitas dengan Kepolisian Negara Republik Indonesia, Tentara Nasional Indonesia dan Instansi Vertikal di Wilayah Kecamatan | | | | | | | | | | | | | | |

| NO | KODE | URUSAN / BIDANG URUSAN / PROGRAM / KEGIATAN / SUB KEGIATAN | INDIKATOR PROGRAM / KEGIATAN / SUB KEGIATAN | TARGET AKHIR PERIODE RENSTRA OPD | REALISASI CAPAIAN RENJA OPD TAHUN 2022 | PRAKIRAAN CAPAIAN TARGET RENJA OPD TAHUN 2023 | CAPAIAN KINERJA DAN KERANGKA PENDANAAN | | | | | | KELOMPOK SASARAN | PRAKIRAAN MAJU RENCANA TAHUN 2025 | | PERANGKAT DAERAH PENANGGUNG JAWAB |
|----|-----------------|---|---|--|---|---|--|---------------------|---------------------------------------|------------------------------|-----------|---|---------------------|--------------------------------------|---------------------|--------------------------------------|
| | | | | | | | TARGET 2024 | PAGU INDIKATIF (Rp) | LOKASI | SUMBER DANA | PRIORITAS | | | TARGET | PAGU INDIKATIF (Rp) | |
| | | | | | | | | | | | NASIONAL | DAERAH | | | | |
| 1 | 2 | 3 | 4 | 5 | 6 | 7 | 8 | 9 | 10 | 11 | 12 | 13 | 14 | 15 | 16 | 17 |
| | | | <i>Jumlah Laporan Hasil Sinergitas dengan Kepolisian Negara Republik Indonesia, Tentara Nasional Indonesia dan Instansi Vertikal di Wilayah Kecamatan</i> | 1 Laporan | | | 12 Laporan | 2.860.000,00 | - Kab. Madiun, Madiun, Semua Kel/Desa | PENDAPATAN ASLI DAERAH (PAD) | - | PP7 - Peningkatan Ketentraman, Ketertiban Umum dan peningkatan kualitas pelayanan publik bagi Masyarakat di Jawa Timur P.D.7 Penguatan Tata Kelola Pemerintahan dalam Meningkatkan Kualitas Pelayanan Publik dan stabilitas Keamanan, Ketertiban Pada Seluruh Elemen Masyarakat | - | 12 Laporan | 3.146.000,00 | KECAMATAN MADIUN |
| 4. | 7.01.05 | PROGRAM PENYELENGGARAAN URUSAN PEMERINTAHAN UMUM | <i>Prosentase Layanan Penyelenggaraan Urusan Pemerintahan Umum</i> | 100 % | | | 100 % | 75.196.000,00 | | | | | | 100 % | 82.715.600,00 | |
| | 7.01.05.2.01 | Penyelenggaraan Urusan Pemerintahan Umum Sesuai Penugasan Kepala Daerah | <i>Jumlah Penyelenggaraan Urusan Pemerintahan Umum Sesuai Penugasan Kepala Daerah Yang Terlaksana</i> | 1 Kegiatan | | | 1 Kegiatan | 75.196.000,00 | | | - | PP7 - Peningkatan Ketentraman, Ketertiban Umum dan peningkatan kualitas pelayanan publik bagi Masyarakat di Jawa Timur P.D.7 Penguatan Tata Kelola Pemerintahan dalam Meningkatkan Kualitas Pelayanan Publik dan stabilitas Keamanan, Ketertiban Pada Seluruh Elemen Masyarakat | - | 1 Kegiatan | 82.715.600,00 | KECAMATAN MADIUN |
| | 7.01.05.2.01.03 | Pembinaan Persatuan dan Kesatuan Bangsa | | | | | | | | | | | | | | |

| NO | KODE | URUSAN / BIDANG URUSAN / PROGRAM / KEGIATAN / SUB KEGIATAN | INDIKATOR PROGRAM / KEGIATAN / SUB KEGIATAN | TARGET AKHIR PERIODE RENSTRA OPD | REALISASI CAPAIAN RENJA OPD TAHUN 2022 | PRAKIRAAN CAPAIAN TARGET RENJA OPD TAHUN 2023 | CAPAIAN KINERJA DAN KERANGKA PENDANAAN | | | | | | KELOMPOK SASARAN | PRAKIRAAN MAJU RENCANA TAHUN 2025 | | PERANGKAT DAERAH PENANGGUNG JAWAB |
|----|-----------------|---|---|----------------------------------|--|---|--|---------------------|---------------------------------------|------------------------------|-----------|---|------------------|-----------------------------------|---------------------|-----------------------------------|
| | | | | | | | TARGET 2024 | PAGU INDIKATIF (Rp) | LOKASI | SUMBER DANA | PRIORITAS | | | TARGET | PAGU INDIKATIF (Rp) | |
| | | | | | | | | | | | NASIONAL | DAERAH | | | | |
| 1 | 2 | 3 | 4 | 5 | 6 | 7 | 8 | 9 | 10 | 11 | 12 | 13 | 14 | 15 | 16 | 17 |
| | | | <i>Jumlah Orang yang Mengikuti Pembinaan Persatuan dan Kesatuan Bangsa</i> | 100 Orang | | | 2 Orang | 56.196.000,00 | - Kab. Madiun, Madiun, Semua Kel/Desa | PENDAPATAN ASLI DAERAH (PAD) | - | PP7 - Peningkatan Ke tentraman, Ketertiban Umum dan peningkatan kualitas pelayanan publik bagi Masyarakat di Jawa Timur P.D.7 Penguatan Tata Kelola Pemerintahan dalam M eningkatkan Kualitas Pelayanan Publik dan stabilitas Keamanan, Ketertiban Pada Seluruh Elemen Masyarakat | - | 2 Orang | 61.815.600,00 | KECAMATAN MADIUN |
| | 7.01.05.2.01.04 | Pembinaan Kerukunan Antar Suku dan Intra Suku, Umat Beragama, Ras, dan Golongan Lainnya Guna Mewujudkan Stabilitas Keamanan Lokal, Regional, dan Nasional | | | | | | | | | | | | | | |
| | | | <i>Jumlah Orang yang Mengikuti Pembinaan Kerukunan Antar Suku dan Intra Suku , Umat Beragama, Ras, dan Golongan Lainnya Guna Mewujudkan Stabilitas Keamanan Lokal, Regional, dan Nasional</i> | 70 Orang | | | 3 Orang | 19.000.000,00 | - Kab. Madiun, Madiun, Semua Kel/Desa | PENDAPATAN ASLI DAERAH (PAD) | - | PP7 - Peningkatan Ke tentraman, Ketertiban Umum dan peningkatan kualitas pelayanan publik bagi Masyarakat di Jawa Timur P.D.7 Penguatan Tata Kelola Pemerintahan dalam M eningkatkan Kualitas Pelayanan Publik dan stabilitas Keamanan, Ketertiban Pada Seluruh Elemen Masyarakat | - | 3 Orang | 20.900.000,00 | KECAMATAN MADIUN |
| 5. | 7.01.06 | PROGRAM PEMBINAAN DAN PENGAWASAN PEMERINTAHAN DESA | <i>Prosentase Layanan Pembinaan dan Pengawasan Pemerintahan Desa</i> | 100 % | | | 100 % | 35.465.000,00 | | | | | | 100 % | 41.725.000,00 | |

| NO | KODE | URUSAN / BIDANG URUSAN / PROGRAM / KEGIATAN / SUB KEGIATAN | INDIKATOR PROGRAM / KEGIATAN / SUB KEGIATAN | TARGET AKHIR PERIODE RENSTRA OPD | REALISASI CAPAIAN RENJA OPD TAHUN 2022 | PRAKIRAAN CAPAIAN TARGET RENJA OPD TAHUN 2023 | CAPAIAN KINERJA DAN KERANGKA PENDANAAN | | | | | | KELOMPOK SASARAN | PRAKIRAAN MAJU RENCANA TAHUN 2025 | | PERANGKAT DAERAH PENANGGUNG JAWAB |
|----|-----------------|--|--|----------------------------------|--|---|--|---------------------|---------------------------------------|------------------------------------|-----------|--|------------------|-----------------------------------|---------------------|-----------------------------------|
| | | | | | | | TARGET 2024 | PAGU INDIKATIF (Rp) | LOKASI | SUMBER DANA | PRIORITAS | | | TARGET | PAGU INDIKATIF (Rp) | |
| | | | | | | | | | | | NASIONAL | DAERAH | | | | |
| 1 | 2 | 3 | 4 | 5 | 6 | 7 | 8 | 9 | 10 | 11 | 12 | 13 | 14 | 15 | 16 | 17 |
| | 7.01.06.2.01 | Fasilitasi, Rekomendasi dan Koordinasi Pembinaan dan Pengawasan Pemerintahan Desa | Jumlah Fasilitasi, Rekomendasi, dan Koordinasi Pembinaan dan Pengawasan Pemerintahan yang Terlaksana | 12 Dokumen | | | 12 Dokumen | 35.465.000,00 | | | - | PP7 - Peningkatan Ketertarikan, Ketertiban Umum dan peningkatan kualitas pelayanan publik bagi Masyarakat di Jawa Timur P.D.7 Penguatan Tata Kelola Pemerintahan dalam Meningkatkan Kualitas Pelayanan Publik dan stabilitas Keamanan, Ketertiban Pada Seluruh Elemen Masyarakat | - | 12 Dokumen | 41.725.000,00 | KECAMATAN MADIUN |
| | 7.01.06.2.01.02 | Fasilitasi Administrasi Tata Pemerintahan Desa | | | | | | | | | | | | | | |
| | | | Jumlah Dokumen yang Difasilitasi dalam rangka Administrasi Tata Pemerintahan Desa | 1 Dokumen | | | 12 Dokumen | 655.000,00 | - Kab. Madiun, Madiun, Semua Kel/Desa | DANA TRANSFER UMUM-DANA BAGI HASIL | - | PP7 - Peningkatan Ketertarikan, Ketertiban Umum dan peningkatan kualitas pelayanan publik bagi Masyarakat di Jawa Timur P.D.7 Penguatan Tata Kelola Pemerintahan dalam Meningkatkan Kualitas Pelayanan Publik dan stabilitas Keamanan, Ketertiban Pada Seluruh Elemen Masyarakat | - | 12 Dokumen | 2.500.000,00 | KECAMATAN MADIUN |
| | 7.01.06.2.01.03 | Fasilitasi Pengelolaan Keuangan Desa dan Pendayagunaan Aset Desa | | | | | | | | | | | | | | |

| NO | KODE | URUSAN / BIDANG URUSAN / PROGRAM / KEGIATAN / SUB KEGIATAN | INDIKATOR PROGRAM / KEGIATAN / SUB KEGIATAN | TARGET AKHIR PERIODE RENSTRA OPD | REALISASI CAPAIAN RENJA OPD TAHUN 2022 | PRAKIRAAN CAPAIAN TARGET RENJA OPD TAHUN 2023 | CAPAIAN KINERJA DAN KERANGKA PENDANAAN | | | | | | KELOMPOK SASARAN | PRAKIRAAN MAJU RENCANA TAHUN 2025 | | PERANGKAT DAERAH PENANGGUNG JAWAB |
|--------------------|-----------------|---|--|----------------------------------|--|---|--|-------------------------|---------------------------------------|------------------------------------|-----------|---|------------------|-----------------------------------|-------------------------|-----------------------------------|
| | | | | | | | TARGET 2024 | PAGU INDIKATIF (Rp) | LOKASI | SUMBER DANA | PRIORITAS | | | TARGET | PAGU INDIKATIF (Rp) | |
| | | | | | | | | | | | NASIONAL | DAERAH | | | | |
| 1 | 2 | 3 | 4 | 5 | 6 | 7 | 8 | 9 | 10 | 11 | 12 | 13 | 14 | 15 | 16 | 17 |
| | | | <i>Jumlah Dokumen yang Difasilitasi dalam rangka Pengelolaan Keuangan Desa dan Pendayagunaan Aset Desa</i> | 1 Dokumen | | | 12 Dokumen | 24.750.000,00 | - Kab. Madiun, Madiun, Semua Kel/Desa | DANA TRANSFER UMUM-DANA BAGI HASIL | - | PP7 - Peningkatan Ke tentraman, Ketertiban Umum dan peningkatan kualitas pelayanan publik bagi Masyarakat di Jawa Timur P.D.7 Penguatan Tata Kelola Pemerintahan dalam M eningkatkan Kualitas Pelayanan Publik dan stabilitas Keamanan, Ketertiban Pada Seluruh Elemen Masyarakat | - | 12 Dokumen | 27.225.000,00 | KECAMATAN MADIUN |
| | 7.01.06.2.01.05 | Fasilitasi Pelaksanaan Tugas Kepala Desa dan Perangkat Desa | | | | | | | | | | | | | | |
| | | | <i>Jumlah Dokumen Fasilitasi dalam rangka Pelaksanaan Tugas Kepala Desa dan Perangkat Desa</i> | 1 Dokumen | | | 12 Dokumen | 10.060.000,00 | - Kab. Madiun, Madiun, Semua Kel/Desa | DANA TRANSFER UMUM-DANA BAGI HASIL | - | PP7 - Peningkatan Ke tentraman, Ketertiban Umum dan peningkatan kualitas pelayanan publik bagi Masyarakat di Jawa Timur P.D.7 Penguatan Tata Kelola Pemerintahan dalam M eningkatkan Kualitas Pelayanan Publik dan stabilitas Keamanan, Ketertiban Pada Seluruh Elemen Masyarakat | - | 12 Dokumen | 12.000.000,00 | KECAMATAN MADIUN |
| J U M L A H | | | | | | | | 3.964.011.761,00 | | | | | | | 4.400.318.156,00 | |

**RENCANA KERJA ORGANISASI PERANGKAT DAERAH (RENJA OPD)
KELURAHAN NGLAMES KAB. MADIUN
TAHUN 2024**

| NO | KODE | URUSAN / BIDANG URUSAN / PROGRAM / KEGIATAN / SUB KEGIATAN | INDIKATOR PROGRAM / KEGIATAN / SUB KEGIATAN | TARGET AKHIR PERIODE RENSTRA OPD | REALISASI CAPAIAN RENJA OPD TAHUN 2022 | PRAKIRAAN CAPAIAN TARGET RENJA OPD TAHUN 2023 | CAPAIAN KINERJA DAN KERANGKA PENDANAAN | | | | | KELOMPOK SASARAN | PRAKIRAAN MAJU RENCANA TAHUN 2025 | | PERANGKAT DAERAH PENANGGUNG JAWAB | | |
|----|-----------------|--|--|--|---|---|--|-----------------------|--------|-------------|-----------|--|--------------------------------------|----------------------------------|--------------------------------------|-----------------------|--|
| | | | | | | | TARGET 2024 | PAGU INDIKATIF (Rp) | LOKASI | SUMBER DANA | PRIORITAS | | TARGET | PAGU INDIKATIF (Rp) | | | |
| | | | | | | | | | | | NASIONAL | | | | | DAERAH | |
| 1 | 2 | 3 | 4 | 5 | 6 | 7 | 8 | 9 | 10 | 11 | 12 | 13 | 14 | 15 | 16 | 17 | |
| | | KELURAHAN NGLAMES | | | | | | 700.000.000,00 | | | | | | | | 717.499.999,00 | |
| | 7 | UNSUR KEWILAYAHAN | | | | | | 700.000.000,00 | | | | | | | | 717.499.999,00 | |
| | 7.01 | KECAMATAN | | | | | | 286.852.493,00 | | | | | | | | 294.023.805,00 | |
| 1. | 7.01.01 | PROGRAM PENUNJANG URUSAN PEMERINTAHAN DAERAH KABUPATEN/KOTA | <i>Kepuasan ASN terhadap pelayanan kesekretariatan Perangkat Daerah Nilai Pengawasan Kearsipan Internal Nilai SAKIP Perangkat Daerah</i> | 100 % | | | 100 % 60 Nilai 80,01 nilai | 286.852.493,00 | | | | | | 100 % 60 Nilai 80,01 nilai | 294.023.805,00 | | |
| | 7.01.01.2.06 | Administrasi Umum Perangkat Daerah | <i>Jumlah Administrasi Umum Perangkat Daerah Yang Tercukupi</i> | 12 Bulan | | | 12 Bulan | 75.208.659,00 | | | - | PP7 - Peningkatan Ke- tentraman, Ketertiban Umum dan peningkata n kualitas pelayanan publik bagi Masyarakat di Jawa Timur P.D.7 Penguatan Tata Kelola Pemerintah dalam M eningkatka n Kualitas Pelayanan Publik dan stabilitas Keamanan, Ketertiban Pada Seluruh Elemen Masyarakat | - | 12 Bulan | 77.088.875,00 | KELURAHAN NGLAMES | |
| | 7.01.01.2.06.01 | Penyediaan Komponen Instalasi Listrik/Penerangan Bangunan Kantor | | | | | | | | | | | | | | | |

| NO | KODE | URUSAN / BIDANG URUSAN / PROGRAM / KEGIATAN / SUB KEGIATAN | INDIKATOR PROGRAM / KEGIATAN / SUB KEGIATAN | TARGET AKHIR PERIODE RENSTRA OPD | REALISASI CAPAIAN RENJA OPD TAHUN 2022 | PRAKIRAAN CAPAIAN TARGET RENJA OPD TAHUN 2023 | CAPAIAN KINERJA DAN KERANGKA PENDANAAN | | | | | | KELOMPOK SASARAN | PRAKIRAAN MAJU RENCANA TAHUN 2025 | | PERANGKAT DAERAH PENANGGUNG JAWAB |
|----|-----------------|--|---|----------------------------------|--|---|--|---------------------|--------------------------------|--------------------------------------|-----------|---|------------------|-----------------------------------|---------------------|-----------------------------------|
| | | | | | | | TARGET 2024 | PAGU INDIKATIF (Rp) | LOKASI | SUMBER DANA | PRIORITAS | | | TARGET | PAGU INDIKATIF (Rp) | |
| | | | | | | | | | | | NASIONAL | DAERAH | | | | |
| 1 | 2 | 3 | 4 | 5 | 6 | 7 | 8 | 9 | 10 | 11 | 12 | 13 | 14 | 15 | 16 | 17 |
| | | | <i>Jumlah Paket Komponen Instalasi Listrik/Penerangan Bangunan Kantor yang Disediakan</i> | 1 Paket | | | 0 Paket | 6.181.213,00 | - Kab. Madiun, Madiun, Nglames | PENDAPATAN ASLI DAERAH (PAD) | - | PP7 - Peningkatan Ke tentraman, Ketertiban Umum dan peningkatan kualitas pelayanan publik bagi Masyarakat di Jawa Timur P.D.7 Penguatan Tata Kelola Pemerintahan dalam M eningkatkan Kualitas Pelayanan Publik dan stabilitas Keamanan, Ketertiban Pada Seluruh Elemen Masyarakat | - | 0 Paket | 6.335.743,00 | KELURAHAN NGLAMES |
| | 7.01.01.2.06.02 | Penyediaan Peralatan dan Perlengkapan Kantor | | | | | | | | | | | | | | |
| | | | <i>Jumlah Paket Peralatan dan Perlengkapan Kantor yang Disediakan</i> | 6 Paket | | | 0 Paket | 14.871.316,00 | - Kab. Madiun, Madiun, Nglames | DANA TRANSFER UMUM-DANA ALOKASI UMUM | - | PP7 - Peningkatan Ke tentraman, Ketertiban Umum dan peningkatan kualitas pelayanan publik bagi Masyarakat di Jawa Timur P.D.7 Penguatan Tata Kelola Pemerintahan dalam M eningkatkan Kualitas Pelayanan Publik dan stabilitas Keamanan, Ketertiban Pada Seluruh Elemen Masyarakat | - | 0 Paket | 15.243.099,00 | KELURAHAN NGLAMES |
| | 7.01.01.2.06.03 | Penyediaan Peralatan Rumah Tangga | | | | | | | | | | | | | | |

| NO | KODE | URUSAN / BIDANG URUSAN / PROGRAM / KEGIATAN / SUB KEGIATAN | INDIKATOR PROGRAM / KEGIATAN / SUB KEGIATAN | TARGET AKHIR PERIODE RENSTRA OPD | REALISASI CAPAIAN RENJA OPD TAHUN 2022 | PRAKIRAAN CAPAIAN TARGET RENJA OPD TAHUN 2023 | CAPAIAN KINERJA DAN KERANGKA PENDANAAN | | | | | | KELOMPOK SASARAN | PRAKIRAAN MAJU RENCANA TAHUN 2025 | | PERANGKAT DAERAH PENANGGUNG JAWAB |
|----|-----------------|---|--|--|---|---|--|---------------------|-----------------------------------|---|-----------|---|---------------------|--------------------------------------|---------------------|--------------------------------------|
| | | | | | | | TARGET 2024 | PAGU INDIKATIF (Rp) | LOKASI | SUMBER DANA | PRIORITAS | | | TARGET | PAGU INDIKATIF (Rp) | |
| | | | | | | | | | | | NASIONAL | DAERAH | | | | |
| 1 | 2 | 3 | 4 | 5 | 6 | 7 | 8 | 9 | 10 | 11 | 12 | 13 | 14 | 15 | 16 | 17 |
| | | | <i>Jumlah Paket Peralatan Rumah Tangga yang Disediakan</i> | 1 Paket | | | 0 Paket | 8.148.899,00 | - Kab. Madiun, Madiun, Nglames | PENDAPATAN ASLI DAERAH (PAD) | - | PP7 - Peningkatan Ke- tentraman, Ketertiban Umum dan peningkata- n kualitas pelayanan publik bagi Masyarakat di Jawa Timur P.D.7 Penguatan Tata Kelola Pemerintah an dalam M eningkatka- n Kualitas Pelayanan Publik dan stabilitas Keamanan, Ketertiban Pada Seluruh Elemen Masyarakat | - | 0 Paket | 8.352.621,00 | KELURAHAN NGLAMES |
| | 7.01.01.2.06.05 | Penyediaan Barang Cetak dan Penggandaan | | | | | | | | | | | | | | |
| | | | <i>Jumlah Paket Barang Cetak dan Penggandaan yang Disediakan</i> | 1 Paket | | | 0 Paket | 5.819.231,00 | - Kab. Madiun, Madiun, Nglames | DANA TRANSFER UMUM-DANA ALOKASI UMUM | - | PP7 - Peningkatan Ke- tentraman, Ketertiban Umum dan peningkata- n kualitas pelayanan publik bagi Masyarakat di Jawa Timur P.D.7 Penguatan Tata Kelola Pemerintah an dalam M eningkatka- n Kualitas Pelayanan Publik dan stabilitas Keamanan, Ketertiban Pada Seluruh Elemen Masyarakat | - | 0 Paket | 5.964.712,00 | KELURAHAN NGLAMES |
| | 7.01.01.2.06.09 | Penyelenggaraan Rapat Koordinasi dan Konsultasi SKPD | | | | | | | | | | | | | | |

| NO | KODE | URUSAN / BIDANG URUSAN / PROGRAM / KEGIATAN / SUB KEGIATAN | INDIKATOR PROGRAM / KEGIATAN / SUB KEGIATAN | TARGET AKHIR PERIODE RENSTRA OPD | REALISASI CAPAIAN RENJA OPD TAHUN 2022 | PRAKIRAAN CAPAIAN TARGET RENJA OPD TAHUN 2023 | CAPAIAN KINERJA DAN KERANGKA PENDANAAN | | | | | | KELOMPOK SASARAN | PRAKIRAAN MAJU RENCANA TAHUN 2025 | | PERANGKAT DAERAH PENANGGUNG JAWAB |
|----|-----------------|---|---|--|---|---|--|---------------------|--------------------------------|--------------------------------------|-----------|---|---------------------|--------------------------------------|---------------------|--------------------------------------|
| | | | | | | | TARGET 2024 | PAGU INDIKATIF (Rp) | LOKASI | SUMBER DANA | PRIORITAS | | | TARGET | PAGU INDIKATIF (Rp) | |
| | | | | | | | | | | | NASIONAL | DAERAH | | | | |
| 1 | 2 | 3 | 4 | 5 | 6 | 7 | 8 | 9 | 10 | 11 | 12 | 13 | 14 | 15 | 16 | 17 |
| | | | <i>Jumlah Laporan Penyelenggaraan Rapat Koordinasi dan Konsultasi SKPD</i> | 100 Laporan | | | 0 Laporan | 40.188.000,00 | - Kab. Madiun, Madiun, Nglames | LAIN-LAIN PENDAPATAN DAERAH YANG SAH | - | PP7 - Peningkatan Keترtaman, Ketertiban Umum dan peningkatan kualitas pelayanan publik bagi Masyarakat di Jawa Timur P.D.7 Penguatan Tata Kelola Pemerintahan dalam Meningkatkan Kualitas Pelayanan Publik dan stabilitas Keamanan, Ketertiban Pada Seluruh Elemen Masyarakat | - | 0 Laporan | 41.192.700,00 | KELURAHAN NGLAMES |
| | 7.01.01.2.07 | Pengadaan Barang Milik Daerah Penunjang Urusan Pemerintah Daerah | <i>Jumlah Dokumen Pengadaan Barang Milik Daerah Pemerintah Daerah Yang Dilaksanakan</i> | 1 Dokumen | | | 1 Dokumen | 69.185.190,00 | | | - | PP7 - Peningkatan Keترtaman, Ketertiban Umum dan peningkatan kualitas pelayanan publik bagi Masyarakat di Jawa Timur P.D.7 Penguatan Tata Kelola Pemerintahan dalam Meningkatkan Kualitas Pelayanan Publik dan stabilitas Keamanan, Ketertiban Pada Seluruh Elemen Masyarakat | - | 1 Dokumen | 70.914.820,00 | KELURAHAN NGLAMES |
| | 7.01.01.2.07.06 | Pengadaan Peralatan dan Mesin Lainnya | | | | | | | | | | | | | | |

| NO | KODE | URUSAN / BIDANG URUSAN / PROGRAM / KEGIATAN / SUB KEGIATAN | INDIKATOR PROGRAM / KEGIATAN / SUB KEGIATAN | TARGET AKHIR PERIODE RENSTRA OPD | REALISASI CAPAIAN RENJA OPD TAHUN 2022 | PRAKIRAAN CAPAIAN TARGET RENJA OPD TAHUN 2023 | CAPAIAN KINERJA DAN KERANGKA PENDANAAN | | | | | KELOMPOK SASARAN | PRAKIRAAN MAJU RENCANA TAHUN 2025 | | PERANGKAT DAERAH PENANGGUNG JAWAB | |
|----|-----------------|---|--|--|---|---|--|---------------------|-----------------------------------|--|-----------|--|--------------------------------------|---------------------|--------------------------------------|-------------------|
| | | | | | | | TARGET 2024 | PAGU INDIKATIF (Rp) | LOKASI | SUMBER DANA | PRIORITAS | | TARGET | PAGU INDIKATIF (Rp) | | |
| | | | | | | | | | | | NASIONAL | | | | | DAERAH |
| 1 | 2 | 3 | 4 | 5 | 6 | 7 | 8 | 9 | 10 | 11 | 12 | 13 | 14 | 15 | 16 | 17 |
| | | | <i>Jumlah Unit Peralatan dan Mesin Lainnya yang Disediakan</i> | | | | 0 Unit | 69.185.190,00 | - Kab. Madiun, Madiun, Nglames | LAIN-LAIN PENDAPATAN DAERAH YANG SAH, PENDAPATAN ASLI DAERAH (PAD) | - | PP7 - Peningkatan Ke- tentraman, Ketertiban Umum dan peningkatan kualitas pelayanan publik bagi Masyarakat di Jawa Timur P.D.7 Penguatan Tata Kelola Pemerintah an dalam M eningkatka n Kualitas Pelayanan Publik dan stabilitas Keamanan, Ketertiban Pada Seluruh Elemen Masyarakat | - | 0 Unit | 70.914.820,00 | KELURAHAN NGLAMES |
| | 7.01.01.2.08 | Penyediaan Jasa Penunjang Urusan Pemerintahan Daerah | <i>Penyediaan Jasa Penunjang yang Terpenuhi</i> | 12 Bulan | | | 12 Bulan | 122.392.764,00 | | | - | PP7 - Peningkatan Ke- tentraman, Ketertiban Umum dan peningkatan kualitas pelayanan publik bagi Masyarakat di Jawa Timur P.D.7 Penguatan Tata Kelola Pemerintah an dalam M eningkatka n Kualitas Pelayanan Publik dan stabilitas Keamanan, Ketertiban Pada Seluruh Elemen Masyarakat | - | 12 Bulan | 125.452.583,00 | KELURAHAN NGLAMES |
| | 7.01.01.2.08.02 | Penyediaan Jasa Komunikasi, Sumber Daya Air dan Listrik | | | | | | | | | | | | | | |

| NO | KODE | URUSAN / BIDANG URUSAN / PROGRAM / KEGIATAN / SUB KEGIATAN | INDIKATOR PROGRAM / KEGIATAN / SUB KEGIATAN | TARGET AKHIR PERIODE RENSTRA OPD | REALISASI CAPAIAN RENJA OPD TAHUN 2022 | PRAKIRAAN CAPAIAN TARGET RENJA OPD TAHUN 2023 | CAPAIAN KINERJA DAN KERANGKA PENDANAAN | | | | | | KELOMPOK SASARAN | PRAKIRAAN MAJU RENCANA TAHUN 2025 | | PERANGKAT DAERAH PENANGGUNG JAWAB |
|----|-----------------|--|---|----------------------------------|--|---|--|---------------------|--------------------------------|--------------------------------------|-----------|---|------------------|-----------------------------------|---------------------|-----------------------------------|
| | | | | | | | TARGET 2024 | PAGU INDIKATIF (Rp) | LOKASI | SUMBER DANA | PRIORITAS | | | TARGET | PAGU INDIKATIF (Rp) | |
| | | | | | | | | | | | NASIONAL | DAERAH | | | | |
| 1 | 2 | 3 | 4 | 5 | 6 | 7 | 8 | 9 | 10 | 11 | 12 | 13 | 14 | 15 | 16 | 17 |
| | | | <i>Jumlah Laporan Penyediaan Jasa Komunikasi, Sumber Daya Air dan Listrik yang Disediakan</i> | 12 Laporan | | | 0 Laporan | 16.036.764,00 | - Kab. Madiun, Madiun, Nglames | DANA TRANSFER UMUM-DANA ALOKASI UMUM | - | PP7 - Peningkatan Ke tentraman, Ketertiban Umum dan peningkatan kualitas pelayanan publik bagi Masyarakat di Jawa Timur P.D.7 Penguatan Tata Kelola Pemerintahan dalam M eningkatkan Kualitas Pelayanan Publik dan stabilitas Keamanan, Ketertiban Pada Seluruh Elemen Masyarakat | - | 0 Laporan | 16.437.683,00 | KELURAHAN NGLAMES |
| | 7.01.01.2.08.04 | Penyediaan Jasa Pelayanan Umum Kantor | | | | | | | | | | | | | | |
| | | | <i>Jumlah Laporan Penyediaan Jasa Pelayanan Umum Kantor yang Disediakan</i> | 12 Laporan | | | 0 Laporan | 106.356.000,00 | - Kab. Madiun, Madiun, Nglames | PENDAPATAN ASLI DAERAH (PAD) | - | PP7 - Peningkatan Ke tentraman, Ketertiban Umum dan peningkatan kualitas pelayanan publik bagi Masyarakat di Jawa Timur P.D.7 Penguatan Tata Kelola Pemerintahan dalam M eningkatkan Kualitas Pelayanan Publik dan stabilitas Keamanan, Ketertiban Pada Seluruh Elemen Masyarakat | - | 0 Laporan | 109.014.900,00 | KELURAHAN NGLAMES |

| NO | KODE | URUSAN / BIDANG URUSAN / PROGRAM / KEGIATAN / SUB KEGIATAN | INDIKATOR PROGRAM / KEGIATAN / SUB KEGIATAN | TARGET AKHIR PERIODE RENSTRA OPD | REALISASI CAPAIAN RENJA OPD TAHUN 2022 | PRAKIRAAN CAPAIAN TARGET RENJA OPD TAHUN 2023 | CAPAIAN KINERJA DAN KERANGKA PENDANAAN | | | | | | KELOMPOK SASARAN | PRAKIRAAN MAJU RENCANA TAHUN 2025 | | PERANGKAT DAERAH PENANGGUNG JAWAB |
|----|-----------------|---|--|----------------------------------|--|---|--|-----------------------|--------------------------------|--------------------------------------|-----------|--|------------------|-----------------------------------|-----------------------|-----------------------------------|
| | | | | | | | TARGET 2024 | PAGU INDIKATIF (Rp) | LOKASI | SUMBER DANA | PRIORITAS | | | TARGET | PAGU INDIKATIF (Rp) | |
| | | | | | | | | | | | NASIONAL | DAERAH | | | | |
| 1 | 2 | 3 | 4 | 5 | 6 | 7 | 8 | 9 | 10 | 11 | 12 | 13 | 14 | 15 | 16 | 17 |
| | 7.01.01.2.09 | Pemeliharaan Barang Milik Daerah Penunjang Urusan Pemerintahan Daerah | Jumlah Pemeliharaan Barang Milik Daerah yang Dilaksanakan | 12 Bulan | | | 12 Bulan | 20.065.880,00 | | | - | PP7 - Peningkatan Ke tentraman, Ketertiban Umum dan peningkatan kualitas pelayanan publik bagi Masyarakat di Jawa Timur P.D.7 Penguatan Tata Kelola Pemerintahan dalam Meningkatkan Kualitas Pelayanan Publik dan stabilitas Keamanan, Ketertiban Pada Seluruh Elemen Masyarakat | - | 12 Bulan | 20.567.527,00 | KELURAHAN NGLAMES |
| | 7.01.01.2.09.01 | Penyediaan Jasa Pemeliharaan, Biaya Pemeliharaan, dan Pajak Kendaraan Perorangan Dinas atau Kendaraan Dinas Jabatan | | | | | | | | | | | | | | |
| | | | Jumlah Kendaraan Perorangan Dinas atau Kendaraan Dinas Jabatan yang Dipelihara dan dibayarkan Pajaknya | 18 Unit | | | 0 Unit | 20.065.880,00 | - Kab. Madiun, Madiun, Nglames | LAIN-LAIN PENDAPATAN DAERAH YANG SAH | - | PP7 - Peningkatan Ke tentraman, Ketertiban Umum dan peningkatan kualitas pelayanan publik bagi Masyarakat di Jawa Timur P.D.7 Penguatan Tata Kelola Pemerintahan dalam Meningkatkan Kualitas Pelayanan Publik dan stabilitas Keamanan, Ketertiban Pada Seluruh Elemen Masyarakat | - | 0 Unit | 20.567.527,00 | KELURAHAN NGLAMES |
| | 7.01 | KECAMATAN | | | | | | 413.147.507,00 | | | | | | | 423.476.194,00 | |
| 1. | 7.01.03 | PROGRAM PEMBERDAYAAN MASYARAKAT DESA DAN KELURAHAN | Prosentase Layanan Pemberdayaan Masyarakat Desa dan Kelurahan | 100 % | | | 100 % | 413.147.507,00 | | | | | | 100 % | 423.476.194,00 | |

| NO | KODE | URUSAN / BIDANG URUSAN / PROGRAM / KEGIATAN / SUB KEGIATAN | INDIKATOR PROGRAM / KEGIATAN / SUB KEGIATAN | TARGET AKHIR PERIODE RENSTRA OPD | REALISASI CAPAIAN RENJA OPD TAHUN 2022 | PRAKIRAAN CAPAIAN TARGET RENJA OPD TAHUN 2023 | CAPAIAN KINERJA DAN KERANGKA PENDANAAN | | | | | KELOMPOK SASARAN | PRAKIRAAN MAJU RENCANA TAHUN 2025 | | PERANGKAT DAERAH PENANGGUNG JAWAB | |
|----|-----------------|--|---|----------------------------------|--|---|--|---------------------|--------------------------------|--|-----------|---|-----------------------------------|---------------------|-----------------------------------|-------------------|
| | | | | | | | TARGET 2024 | PAGU INDIKATIF (Rp) | LOKASI | SUMBER DANA | PRIORITAS | | TARGET | PAGU INDIKATIF (Rp) | | |
| | | | | | | | | | | | NASIONAL | | | | | DAERAH |
| 1 | 2 | 3 | 4 | 5 | 6 | 7 | 8 | 9 | 10 | 11 | 12 | 13 | 14 | 15 | 16 | 17 |
| | 7.01.03.2.02 | Kegiatan Pemberdayaan Kelurahan | Jumlah Koordinasi Kegiatan Pemberdayaan Kelurahan Yang Terlaksana | 0 Kegiatan | | | 0 Kegiatan | 413.147.507,00 | | | - | PP7 - Peningkatan Ke tentraman, Ketertiban Umum dan peningkatan kualitas pelayanan publik bagi Masyarakat di Jawa Timur P.D.7 Penguatan Tata Kelola Pemerintahan dalam M eningkatkan Kualitas Pelayanan Publik dan stabilitas Keamanan, Ketertiban Pada Seluruh Elemen Masyarakat | - | 0 Kegiatan | 423.476.194,00 | KELURAHAN NGLAMES |
| | 7.01.03.2.02.02 | Pembangunan Sarana dan Prasarana Kelurahan | | | | | | | | | | | | | | |
| | | | Jumlah Sarana dan Prasarana Kelurahan yang Terbangun | | | | 0 Unit | 266.535.656,00 | - Kab. Madiun, Madiun, Nglames | DANA TRANSFER UMUM-DANA ALOKASI UMUM, PENDAPATAN ASLI DAERAH (PAD), LAIN-LAIN PENDAPATAN DAERAH YANG SAH | - | PP7 - Peningkatan Ke tentraman, Ketertiban Umum dan peningkatan kualitas pelayanan publik bagi Masyarakat di Jawa Timur P.D.7 Penguatan Tata Kelola Pemerintahan dalam M eningkatkan Kualitas Pelayanan Publik dan stabilitas Keamanan, Ketertiban Pada Seluruh Elemen Masyarakat | - | 0 Unit | 273.199.047,00 | KELURAHAN NGLAMES |
| | 7.01.03.2.02.03 | Pemberdayaan Masyarakat di Kelurahan | | | | | | | | | | | | | | |

| NO | KODE | URUSAN / BIDANG URUSAN / PROGRAM / KEGIATAN / SUB KEGIATAN | INDIKATOR PROGRAM / KEGIATAN / SUB KEGIATAN | TARGET AKHIR PERIODE RENSTRA OPD | REALISASI CAPAIAN RENJA OPD TAHUN 2022 | PRAKIRAAN CAPAIAN TARGET RENJA OPD TAHUN 2023 | CAPAIAN KINERJA DAN KERANGKA PENDANAAN | | | | | | KELOMPOK SASARAN | PRAKIRAAN MAJU RENCANA TAHUN 2025 | | PERANGKAT DAERAH PENANGGUNG JAWAB |
|----|-----------------|---|---|--|---|---|--|-----------------------|--------------------------------|--|-----------|---|---------------------|--------------------------------------|-----------------------|--------------------------------------|
| | | | | | | | TARGET 2024 | PAGU INDIKATIF (Rp) | LOKASI | SUMBER DANA | PRIORITAS | | | TARGET | PAGU INDIKATIF (Rp) | |
| | | | | | | | | | | | NASIONAL | DAERAH | | | | |
| 1 | 2 | 3 | 4 | 5 | 6 | 7 | 8 | 9 | 10 | 11 | 12 | 13 | 14 | 15 | 16 | 17 |
| | | | <i>Jumlah Pokmas dan Ormas yang Melaksanakan Pemberdayaan Masyarakat di Kelurahan</i> | | | | 0 Pokmas / Ormas | 119.161.851,00 | - Kab. Madiun, Madiun, Nglames | DANA TRANSFER UMUM-DANA ALOKASI UMUM, LAIN-LAIN PENDAPATAN DAERAH YANG SAH, PENDAPATAN ASLI DAERAH (PAD) | - | PP7 - Peningkatan Ketentraman, Ketertiban Umum dan peningkatan kualitas pelayanan publik bagi Masyarakat di Jawa Timur P.D.7 Penguatan Tata Kelola Pemerintahan dalam Meningkatkan Kualitas Pelayanan Publik dan stabilitas Keamanan, Ketertiban Pada Seluruh Elemen Masyarakat | - | 0 Pokmas / Ormas | 122.140.897,00 | KELURAHAN NGLAMES |
| | 7.01.03.2.02.04 | Evaluasi Kelurahan | | | | | | | | | | | | | | |
| | | | <i>Jumlah Laporan Hasil Evaluasi Kelurahan</i> | | | | 0 Laporan | 27.450.000,00 | - Kab. Madiun, Madiun, Nglames | LAIN-LAIN PENDAPATAN DAERAH YANG SAH, DANA TRANSFER UMUM-DANA ALOKASI UMUM | - | PP7 - Peningkatan Ketentraman, Ketertiban Umum dan peningkatan kualitas pelayanan publik bagi Masyarakat di Jawa Timur P.D.7 Penguatan Tata Kelola Pemerintahan dalam Meningkatkan Kualitas Pelayanan Publik dan stabilitas Keamanan, Ketertiban Pada Seluruh Elemen Masyarakat | - | 0 Laporan | 28.136.250,00 | KELURAHAN NGLAMES |
| | | | JUMLAH | | | | | 700.000.000,00 | | | | | | | 717.499.999,00 | |

**RENCANA KERJA ORGANISASI PERANGKAT DAERAH (RENJA OPD)
KECAMATAN MEJAYAN KAB. MADIUN
TAHUN 2024**

| NO | KODE | URUSAN / BIDANG URUSAN / PROGRAM / KEGIATAN / SUB KEGIATAN | INDIKATOR PROGRAM / KEGIATAN / SUB KEGIATAN | TARGET AKHIR PERIODE RENSTRA OPD | REALISASI CAPAIAN RENJA OPD TAHUN 2022 | PRAKIRAAN CAPAIAN TARGET RENJA OPD TAHUN 2023 | CAPAIAN KINERJA DAN KERANGKA PENDANAAN | | | | | KELOMPOK SASARAN | PRAKIRAAN MAJU RENCANA TAHUN 2025 | | PERANGKAT DAERAH PENANGGUNG JAWAB | |
|----|-----------------|--|--|--|---|---|--|-----------------------|---------------------------------------|--|-----------|---------------------|--------------------------------------|--------------------------|--------------------------------------|-------------------|
| | | | | | | | TARGET 2024 | PAGU INDIKATIF (Rp) | LOKASI | SUMBER DANA | PRIORITAS | | TARGET | PAGU INDIKATIF (Rp) | | |
| | | | | | | | | | | | NASIONAL | | | | | DAERAH |
| 1 | 2 | 3 | 4 | 5 | 6 | 7 | 8 | 9 | 10 | 11 | 12 | 13 | 14 | 15 | 16 | 17 |
| | | KECAMATAN MEJAYAN | | | | | | 284.000.000,00 | | | | | | | 396.385.000,00 | |
| | 7 | UNSUR KEWILAYAHAN | | | | | | 284.000.000,00 | | | | | | | 396.385.000,00 | |
| | 7.01 | KECAMATAN | | | | | | 0,00 | | | | | | | 112.385.000,00 | |
| 1. | 7.01.01 | PROGRAM PENUNJANG URUSAN PEMERINTAHAN DAERAH KABUPATEN/KOTA | <i>Kepuasan ASN terhadap pelayanan kesekretariatan Perangkat Daerah Nilai SAKIP Perangkat Daerah</i> | 80,01 nilai | | | 90 persen 80,01 nilai | 0,00 | | | | | | 90 persen 80,01 nilai | 112.385.000,00 | |
| | 7.01.01.2.06 | Administrasi Umum Perangkat Daerah | - | | | | | 0,00 | | | - | - | - | | 112.385.000,00 | KECAMATAN MEJAYAN |
| | 7.01.01.2.06.01 | Penyediaan Komponen Instalasi Listrik/Penerangan Bangunan Kantor | | | | | | | | | | | | | | |
| | | | <i>Jumlah Paket Komponen Instalasi Listrik/Penerangan Bangunan Kantor yang Disediakan</i> | 1 Paket | | | 2 Paket | 0,00 | - Kab. Madiun, Mejayan, Pandean | PENDAPATAN ASLI DAERAH (PAD) | - | - | - | 2 Paket | 10.000.000,00 | KECAMATAN MEJAYAN |
| | 7.01.01.2.06.02 | Penyediaan Peralatan dan Perlengkapan Kantor | | | | | | | | | | | | | | |
| | | | <i>Jumlah Paket Peralatan dan Perlengkapan Kantor yang Disediakan</i> | 6 Paket | | | 1 Paket | 0,00 | - Kab. Madiun, Mejayan, Pandean | PENDAPATAN ASLI DAERAH (PAD), LAIN-LAIN PENDAPATAN DAERAH YANG SAH | - | - | - | 1 Paket | 50.165.909,00 | KECAMATAN MEJAYAN |
| | 7.01.01.2.06.04 | Penyediaan Bahan Logistik Kantor | | | | | | | | | | | | | | |
| | | | - | 5 Paket | | | - | 0,00 | - Kab. Madiun, Mejayan, Pandean | DANA TRANSFER UMUM-DANA ALOKASI UMUM | - | - | - | - | 46.221.296,00 | KECAMATAN MEJAYAN |
| | 7.01.01.2.06.05 | Penyediaan Barang Cetak dan Penggandaan | | | | | | | | | | | | | | |
| | | | <i>Jumlah Paket Barang Cetakan dan Penggandaan yang Disediakan</i> | 1 Paket | | | 12 Paket | 0,00 | - Kab. Madiun, Mejayan, Pandean | DANA TRANSFER UMUM-DANA ALOKASI UMUM | - | - | - | 12 Paket | 5.997.795,00 | KECAMATAN MEJAYAN |
| | 7.01 | KECAMATAN | | | | | | 284.000.000,00 | | | | | | | 284.000.000,00 | |
| 1. | 7.01.03 | PROGRAM PEMBERDAYAAN MASYARAKAT DESA DAN KELURAHAN | - | | | | | 284.000.000,00 | | | | | | | 284.000.000,00 | |
| | 7.01.03.2.02 | Kegiatan Pemberdayaan Kelurahan | - | | | | | 284.000.000,00 | | | - | - | - | | 284.000.000,00 | KECAMATAN MEJAYAN |
| | 7.01.03.2.02.02 | Pembangunan Sarana dan Prasarana Kelurahan | | | | | | | | | | | | | | |

| NO | KODE | URUSAN / BIDANG URUSAN / PROGRAM / KEGIATAN / SUB KEGIATAN | INDIKATOR PROGRAM / KEGIATAN / SUB KEGIATAN | TARGET AKHIR PERIODE RENSTRA OPD | REALISASI CAPAIAN RENJA OPD TAHUN 2022 | PRAKIRAAN CAPAIAN TARGET RENJA OPD TAHUN 2023 | CAPAIAN KINERJA DAN KERANGKA PENDANAAN | | | | | | KELOMPOK SASARAN | PRAKIRAAN MAJU RENCANA TAHUN 2025 | | PERANGKAT DAERAH PENANGGUNG JAWAB |
|--------------------|-----------------|---|---|--|---|---|--|-----------------------|---------------------------------|--------------------------------------|-----------|--------|---------------------|--------------------------------------|-----------------------|--------------------------------------|
| | | | | | | | TARGET 2024 | PAGU INDIKATIF (Rp) | LOKASI | SUMBER DANA | PRIORITAS | | | TARGET | PAGU INDIKATIF (Rp) | |
| | | | | | | | | | | | NASIONAL | DAERAH | | | | |
| 1 | 2 | 3 | 4 | 5 | 6 | 7 | 8 | 9 | 10 | 11 | 12 | 13 | 14 | 15 | 16 | 17 |
| | | | <i>Jumlah Sarana dan Prasarana Kelurahan yang Terbangun</i> | | | | 1 Unit | 130.247.600,00 | - Kab. Madiun, Mejayan, Pandean | LAIN-LAIN PENDAPATAN DAERAH YANG SAH | - | - | - | 1 Unit | 130.247.600,00 | KECAMATAN MEJAYAN |
| | 7.01.03.2.02.03 | Pemberdayaan Masyarakat di Kelurahan | | | | | | | | | | | | | | |
| | | | <i>Jumlah Pokmas dan Ormas yang Melaksanakan Pemberdayaan Masyarakat di Kelurahan</i> | | | | 5 Pokmas / Ormas | 153.752.400,00 | - Kab. Madiun, Mejayan, Pandean | LAIN-LAIN PENDAPATAN DAERAH YANG SAH | - | - | - | 5 Pokmas / Ormas | 153.752.400,00 | KECAMATAN MEJAYAN |
| J U M L A H | | | | | | | | 284.000.000,00 | | | | | | | 396.385.000,00 | |

**RENCANA KERJA ORGANISASI PERANGKAT DAERAH (RENJA OPD)
KELURAHAN BANGUNSARI MEJAYAN KAB. MADIUN
TAHUN 2024**

| NO | KODE | URUSAN / BIDANG URUSAN / PROGRAM / KEGIATAN / SUB KEGIATAN | INDIKATOR PROGRAM / KEGIATAN / SUB KEGIATAN | TARGET AKHIR PERIODE RENSTRA OPD | REALISASI CAPAIAN RENJA OPD TAHUN 2022 | PRAKIRAAN CAPAIAN TARGET RENJA OPD TAHUN 2023 | CAPAIAN KINERJA DAN KERANGKA PENDANAAN | | | | | KELOMPOK SASARAN | PRAKIRAAN MAJU RENCANA TAHUN 2025 | | PERANGKAT DAERAH PENANGGUNG JAWAB | | |
|----|-----------------|--|--|--|---|---|--|-----------------------|---|---|-----------|---|--------------------------------------|--------------------------|--------------------------------------|---------------------------------|--|
| | | | | | | | TARGET 2024 | PAGU INDIKATIF (Rp) | LOKASI | SUMBER DANA | PRIORITAS | | TARGET | PAGU INDIKATIF (Rp) | | | |
| | | | | | | | | | | | NASIONAL | | | | | DAERAH | |
| 1 | 2 | 3 | 4 | 5 | 6 | 7 | 8 | 9 | 10 | 11 | 12 | 13 | 14 | 15 | 16 | 17 | |
| | | KELURAHAN BANGUNSARI MEJAYAN | | | | | | 634.000.000,00 | | | | | | | | 665.699.971,00 | |
| | 7 | UNSUR KEWILAYAHAN | | | | | | 634.000.000,00 | | | | | | | 665.699.971,00 | | |
| | 7.01 | KECAMATAN | | | | | | 282.134.649,00 | | | | | | | 296.241.381,00 | | |
| 1. | 7.01.01 | PROGRAM PENUNJANG URUSAN PEMERINTAHAN DAERAH KABUPATEN/KOTA | <i>Kepuasan ASN terhadap pelayanan kesekretariatan Perangkat Daerah Nilai SAKIP Perangkat Daerah</i> | 90 persen | | | 90 persen 80,01 nilai | 282.134.649,00 | | | | | | 90 persen 80,01 nilai | 296.241.381,00 | | |
| | 7.01.01.2.06 | Administrasi Umum Perangkat Daerah | - | | | | | 65.985.421,00 | | | - | P.D.7 Penguatan Tata Kelola Pemerintah dalam M eningkatka n Kualitas Pelayanan Publik dan stabilitas Keamanan, Ketertiban Pada Seluruh Elemen Masyarakat | | | 69.284.691,00 | KELURAHAN BANGUNSARI MEJAYAN | |
| | 7.01.01.2.06.01 | Penyediaan Komponen Instalasi Listrik/Penerangan Bangunan Kantor | | | | | | | | | | | | | | | |
| | | | <i>Jumlah Paket Komponen Instalasi Listrik/Penerangan Bangunan Kantor yang Disediakan</i> | 1 Paket | | | 1 Paket | 3.958.891,00 | - Kab. Madiun, Semua Kecamatan, Semua Kel/Desa - Kab. Madiun, Mejayan, Bangunsari | LAIN-LAIN PENDAPATAN DAERAH YANG SAH | - | P.D.7 Penguatan Tata Kelola Pemerintah dalam M eningkatka n Kualitas Pelayanan Publik dan stabilitas Keamanan, Ketertiban Pada Seluruh Elemen Masyarakat | | 1 Paket | 4.156.835,00 | KELURAHAN BANGUNSARI MEJAYAN | |
| | 7.01.01.2.06.02 | Penyediaan Peralatan dan Perlengkapan Kantor | | | | | | | | | | | | | | | |

| NO | KODE | URUSAN / BIDANG URUSAN / PROGRAM / KEGIATAN / SUB KEGIATAN | INDIKATOR PROGRAM / KEGIATAN / SUB KEGIATAN | TARGET AKHIR PERIODE RENSTRA OPD | REALISASI CAPAIAN RENJA OPD TAHUN 2022 | PRAKIRAAN CAPAIAN TARGET RENJA OPD TAHUN 2023 | CAPAIAN KINERJA DAN KERANGKA PENDANAAN | | | | | KELOMPOK SASARAN | PRAKIRAAN MAJU RENCANA TAHUN 2025 | | PERANGKAT DAERAH PENANGGUNG JAWAB | |
|----|-----------------|---|---|--|---|---|--|---------------------|--|--------------------------------------|-----------|--|--------------------------------------|---------------------|--------------------------------------|------------------------------|
| | | | | | | | TARGET 2024 | PAGU INDIKATIF (Rp) | LOKASI | SUMBER DANA | PRIORITAS | | TARGET | PAGU INDIKATIF (Rp) | | |
| | | | | | | | | | | | NASIONAL | | | | | DAERAH |
| 1 | 2 | 3 | 4 | 5 | 6 | 7 | 8 | 9 | 10 | 11 | 12 | 13 | 14 | 15 | 16 | 17 |
| | | | <i>Jumlah Paket Peralatan dan Perlengkapan Kantor yang Disediakan</i> | 6 Paket | | | 1 Paket | 21.984.440,00 | - Kab. Madiun, Semua Kecamatan, Semua Kel/Desa - Kab. Madiun, Mejayan, Bangunsari | LAIN-LAIN PENDAPATAN DAERAH YANG SAH | - | P.D.7 Penguatan Tata Kelola Pemerintahan dalam Meningkatkan Kualitas Pelayanan Publik dan stabilitas Keamanan, Ketertiban Pada Seluruh Elemen Masyarakat | - | 1 Paket | 23.083.662,00 | KELURAHAN BANGUNSARI MEJAYAN |
| | 7.01.01.2.06.03 | Penyediaan Peralatan Rumah Tangga | | | | | | | | | | | | | | |
| | | | <i>Jumlah Paket Peralatan Rumah Tangga yang Disediakan</i> | 1 Paket | | | 1 Paket | 6.779.850,00 | - Kab. Madiun, Semua Kecamatan, Semua Kel/Desa - Kab. Madiun, Mejayan, Bangunsari | LAIN-LAIN PENDAPATAN DAERAH YANG SAH | - | P.D.7 Penguatan Tata Kelola Pemerintahan dalam Meningkatkan Kualitas Pelayanan Publik dan stabilitas Keamanan, Ketertiban Pada Seluruh Elemen Masyarakat | - | 1 Paket | 7.118.842,00 | KELURAHAN BANGUNSARI MEJAYAN |
| | 7.01.01.2.06.04 | Penyediaan Bahan Logistik Kantor | | | | | | | | | | | | | | |
| | | | <i>Jumlah Paket Bahan Logistik Kantor yang Disediakan</i> | 5 Paket | | | 1 Paket | 16.542.240,00 | - Kab. Madiun, Semua Kecamatan, Semua Kel/Desa - Kab. Madiun, Mejayan, Bangunsari | LAIN-LAIN PENDAPATAN DAERAH YANG SAH | - | P.D.7 Penguatan Tata Kelola Pemerintahan dalam Meningkatkan Kualitas Pelayanan Publik dan stabilitas Keamanan, Ketertiban Pada Seluruh Elemen Masyarakat | - | 1 Paket | 17.369.352,00 | KELURAHAN BANGUNSARI MEJAYAN |
| | 7.01.01.2.06.06 | Penyediaan Bahan Bacaan dan Peraturan Perundang-undangan | | | | | | | | | | | | | | |

| NO | KODE | URUSAN / BIDANG URUSAN / PROGRAM / KEGIATAN / SUB KEGIATAN | INDIKATOR PROGRAM / KEGIATAN / SUB KEGIATAN | TARGET AKHIR PERIODE RENSTRA OPD | REALISASI CAPAIAN RENJA OPD TAHUN 2022 | PRAKIRAAN CAPAIAN TARGET RENJA OPD TAHUN 2023 | CAPAIAN KINERJA DAN KERANGKA PENDANAAN | | | | | | KELOMPOK SASARAN | PRAKIRAAN MAJU RENCANA TAHUN 2025 | | PERANGKAT DAERAH PENANGGUNG JAWAB |
|----|-----------------|--|---|--|---|---|--|---------------------|---|---|-----------|--|---------------------|--------------------------------------|---------------------|--------------------------------------|
| | | | | | | | TARGET 2024 | PAGU INDIKATIF (Rp) | LOKASI | SUMBER DANA | PRIORITAS | | | TARGET | PAGU INDIKATIF (Rp) | |
| | | | | | | | | | | | NASIONAL | DAERAH | | | | |
| 1 | 2 | 3 | 4 | 5 | 6 | 7 | 8 | 9 | 10 | 11 | 12 | 13 | 14 | 15 | 16 | 17 |
| | | | <i>Jumlah Dokumen Bahan Bacaan dan Peraturan Perundang-Undangan yang Disediakan</i> | 12 Dokumen | | | 1 Dokumen | 1.980.000,00 | - Kab. Madiun, Semua Kecamatan, Semua Kel/Desa - Kab. Madiun, Mejayan, Bangunsari | LAIN-LAIN PENDAPATAN DAERAH YANG SAH | - | P.D.7 Penguatan Tata Kelola Pemerintah an dalam M eningkatka n Kualitas Pelayanan Publik dan stabilitas Keamanan, Ketertiban Pada Seluruh Elemen Masyarakat | - | 1 Dokumen | 2.079.000,00 | KELURAHAN BANGUNSARI MEJAYAN |
| | 7.01.01.2.06.09 | Penyelenggaraan Rapat Koordinasi dan Konsultasi SKPD | | | | | | | | | | | | | | |
| | | | <i>Jumlah Laporan Penyelenggaraan Rapat Koordinasi dan Konsultasi SKPD</i> | 100 Laporan | | | 1 Laporan | 14.740.000,00 | - Kab. Madiun, Semua Kecamatan, Semua Kel/Desa - Kab. Madiun, Mejayan, Bangunsari | LAIN-LAIN PENDAPATAN DAERAH YANG SAH | - | P.D.7 Penguatan Tata Kelola Pemerintah an dalam M eningkatka n Kualitas Pelayanan Publik dan stabilitas Keamanan, Ketertiban Pada Seluruh Elemen Masyarakat | - | 1 Laporan | 15.477.000,00 | KELURAHAN BANGUNSARI MEJAYAN |
| | 7.01.01.2.07 | Pengadaan Barang Milik Daerah Penunjang Urusan Pemerintah Daerah | - | | | | | 24.753.000,00 | | | - | P.D.7 Penguatan Tata Kelola Pemerintah an dalam M eningkatka n Kualitas Pelayanan Publik dan stabilitas Keamanan, Ketertiban Pada Seluruh Elemen Masyarakat | - | | 25.990.650,00 | KELURAHAN BANGUNSARI MEJAYAN |
| | 7.01.01.2.07.06 | Pengadaan Peralatan dan Mesin Lainnya | | | | | | | | | | | | | | |

| NO | KODE | URUSAN / BIDANG URUSAN / PROGRAM / KEGIATAN / SUB KEGIATAN | INDIKATOR PROGRAM / KEGIATAN / SUB KEGIATAN | TARGET AKHIR PERIODE RENSTRA OPD | REALISASI CAPAIAN RENJA OPD TAHUN 2022 | PRAKIRAAN CAPAIAN TARGET RENJA OPD TAHUN 2023 | CAPAIAN KINERJA DAN KERANGKA PENDANAAN | | | | | | KELOMPOK SASARAN | PRAKIRAAN MAJU RENCANA TAHUN 2025 | | PERANGKAT DAERAH PENANGGUNG JAWAB |
|----|-----------------|---|---|--|---|---|--|---------------------|---|---|-----------|--|---------------------|--------------------------------------|---------------------|--------------------------------------|
| | | | | | | | TARGET 2024 | PAGU INDIKATIF (Rp) | LOKASI | SUMBER DANA | PRIORITAS | | | TARGET | PAGU INDIKATIF (Rp) | |
| | | | | | | | | | | | NASIONAL | DAERAH | | | | |
| 1 | 2 | 3 | 4 | 5 | 6 | 7 | 8 | 9 | 10 | 11 | 12 | 13 | 14 | 15 | 16 | 17 |
| | | | <i>Jumlah Unit Peralatan dan Mesin Lainnya yang Disediakan</i> | | | | 2 Unit | 24.753.000,00 | - Kab. Madiun, Mejayan, Bangunsari - Kab. Madiun, Semua Kecamatan, Semua Kel/Desa | LAIN-LAIN PENDAPATAN DAERAH YANG SAH | - | P.D.7 Penguatan Tata Kelola Pemerintah an dalam M eningkatka n Kualitas Pelayanan Publik dan stabilitas Keamanan, Ketertiban Pada Seluruh Elemen Masyarakat | - | 2 Unit | 25.990.650,00 | KELURAHAN BANGUNSARI MEJAYAN |
| | 7.01.01.2.08 | Penyediaan Jasa Penunjang Urusan Pemerintahan Daerah | - | | | | | 111.958.560,00 | | | - | P.D.7 Penguatan Tata Kelola Pemerintah an dalam M eningkatka n Kualitas Pelayanan Publik dan stabilitas Keamanan, Ketertiban Pada Seluruh Elemen Masyarakat | - | | 117.556.488,00 | KELURAHAN BANGUNSARI MEJAYAN |
| | 7.01.01.2.08.02 | Penyediaan Jasa Komunikasi, Sumber Daya Air dan Listrik | | | | | | | | | | | | | | |
| | | | <i>Jumlah Laporan Penyediaan Jasa Komunikasi, Sumber Daya Air dan Listrik yang Disediakan</i> | 12 Laporan | | | 1 Laporan | 19.408.560,00 | - Kab. Madiun, Mejayan, Bangunsari | LAIN-LAIN PENDAPATAN DAERAH YANG SAH | - | P.D.7 Penguatan Tata Kelola Pemerintah an dalam M eningkatka n Kualitas Pelayanan Publik dan stabilitas Keamanan, Ketertiban Pada Seluruh Elemen Masyarakat | - | 1 Laporan | 20.378.988,00 | KELURAHAN BANGUNSARI MEJAYAN |
| | 7.01.01.2.08.04 | Penyediaan Jasa Pelayanan Umum Kantor | | | | | | | | | | | | | | |

| NO | KODE | URUSAN / BIDANG URUSAN / PROGRAM / KEGIATAN / SUB KEGIATAN | INDIKATOR PROGRAM / KEGIATAN / SUB KEGIATAN | TARGET AKHIR PERIODE RENSTRA OPD | REALISASI CAPAIAN RENJA OPD TAHUN 2022 | PRAKIRAAN CAPAIAN TARGET RENJA OPD TAHUN 2023 | CAPAIAN KINERJA DAN KERANGKA PENDANAAN | | | | | KELOMPOK SASARAN | PRAKIRAAN MAJU RENCANA TAHUN 2025 | | PERANGKAT DAERAH PENANGGUNG JAWAB | |
|----|-----------------|---|---|--|---|---|--|---------------------|--|---|-----------|--|--------------------------------------|---------------------|--------------------------------------|---------------------------------|
| | | | | | | | TARGET 2024 | PAGU INDIKATIF (Rp) | LOKASI | SUMBER DANA | PRIORITAS | | TARGET | PAGU INDIKATIF (Rp) | | |
| | | | | | | | | | | | NASIONAL | | | | | DAERAH |
| 1 | 2 | 3 | 4 | 5 | 6 | 7 | 8 | 9 | 10 | 11 | 12 | 13 | 14 | 15 | 16 | 17 |
| | | | <i>Jumlah Laporan Penyediaan Jasa Pelayanan Umum Kantor yang Disediakan</i> | 12 Laporan | | | 1 Laporan | 92.550.000,00 | - Kab. Madiun, Mejayan, Bangunsari | LAIN-LAIN PENDAPATAN DAERAH YANG SAH | - | PP7 - Peningkatan Ke- tentraman, Ketertiban Umum dan peningkatan kualitas pelayanan publik bagi Masyarakat di Jawa Timur P.D.7 Penguatan Tata Kelola Pemerintah an dalam M eningkatka n Kualitas Pelayanan Publik dan stabilitas Keamanan, Ketertiban Pada Seluruh Elemen Masyarakat | - | 1 Laporan | 97.177.500,00 | KELURAHAN BANGUNSARI MEJAYAN |
| | 7.01.01.2.09 | Pemeliharaan Barang Milik Daerah Penunjang Urusan Pemerintahan Daerah | - | | | | | 79.437.668,00 | | | - | P.D.7 Penguatan Tata Kelola Pemerintah an dalam M eningkatka n Kualitas Pelayanan Publik dan stabilitas Keamanan, Ketertiban Pada Seluruh Elemen Masyarakat | - | | 83.409.552,00 | KELURAHAN BANGUNSARI MEJAYAN |
| | 7.01.01.2.09.06 | Pemeliharaan Peralatan dan Mesin Lainnya | | | | | | | | | | | | | | |
| | | | <i>Jumlah Peralatan dan Mesin Lainnya yang Dipelihara</i> | 10 Unit | | | 10 Unit | 8.325.000,00 | - Kab. Madiun, Mejayan, Bangunsari | LAIN-LAIN PENDAPATAN DAERAH YANG SAH | - | P.D.7 Penguatan Tata Kelola Pemerintah an dalam M eningkatka n Kualitas Pelayanan Publik dan stabilitas Keamanan, Ketertiban Pada Seluruh Elemen Masyarakat | - | 10 Unit | 8.741.250,00 | KELURAHAN BANGUNSARI MEJAYAN |
| | 7.01.01.2.09.09 | Pemeliharaan/Rehabilitasi Gedung Kantor dan Bangunan Lainnya | | | | | | | | | | | | | | |

| NO | KODE | URUSAN / BIDANG URUSAN / PROGRAM / KEGIATAN / SUB KEGIATAN | INDIKATOR PROGRAM / KEGIATAN / SUB KEGIATAN | TARGET AKHIR PERIODE RENSTRA OPD | REALISASI CAPAIAN RENJA OPD TAHUN 2022 | PRAKIRAAN CAPAIAN TARGET RENJA OPD TAHUN 2023 | CAPAIAN KINERJA DAN KERANGKA PENDANAAN | | | | | KELOMPOK SASARAN | PRAKIRAAN MAJU RENCANA TAHUN 2025 | | PERANGKAT DAERAH PENANGGUNG JAWAB | |
|----|-----------------|--|--|----------------------------------|--|---|--|-----------------------|------------------------------------|--------------------------------------|-----------|--|-----------------------------------|---------------------|-----------------------------------|------------------------------|
| | | | | | | | TARGET 2024 | PAGU INDIKATIF (Rp) | LOKASI | SUMBER DANA | PRIORITAS | | TARGET | PAGU INDIKATIF (Rp) | | |
| | | | | | | | | | | | NASIONAL | | | | | DAERAH |
| 1 | 2 | 3 | 4 | 5 | 6 | 7 | 8 | 9 | 10 | 11 | 12 | 13 | 14 | 15 | 16 | 17 |
| | | | Jumlah Gedung Kantor dan Bangunan Lainnya yang Dipelihara/Direhabilitasi | 1 Unit | | | 3 Unit | 71.112.668,00 | - Kab. Madiun, Mejayan, Bangunsari | DANA TRANSFER UMUM-DANA ALOKASI UMUM | - | P.D.7 Penguatan Tata Kelola Pemerintahan dalam Meningkatkan Kualitas Pelayanan Publik dan stabilitas Keamanan, Ketertiban Pada Seluruh Elemen Masyarakat | - | 3 Unit | 74.668.302,00 | KELURAHAN BANGUNSARI MEJAYAN |
| | 7.01 | KECAMATAN | | | | | | 351.865.351,00 | | | | | | | 369.458.590,00 | |
| 1. | 7.01.03 | PROGRAM PEMBERDAYAAN MASYARAKAT DESA DAN KELURAHAN | - | | | | | 335.965.951,00 | | | | | | | 352.764.220,00 | |
| | 7.01.03.2.02 | Kegiatan Pemberdayaan Kelurahan | - | | | | | 335.965.951,00 | | | - | P.D.7 Penguatan Tata Kelola Pemerintahan dalam Meningkatkan Kualitas Pelayanan Publik dan stabilitas Keamanan, Ketertiban Pada Seluruh Elemen Masyarakat | - | | 352.764.220,00 | KELURAHAN BANGUNSARI MEJAYAN |
| | 7.01.03.2.02.02 | Pembangunan Sarana dan Prasarana Kelurahan | | | | | | | | | | | | | | |
| | | | Jumlah Sarana dan Prasarana Kelurahan yang Terbangun | | | | 1 Unit | 121.594.313,00 | - Kab. Madiun, Mejayan, Bangunsari | DANA TRANSFER UMUM-DANA ALOKASI UMUM | - | P.D.7 Penguatan Tata Kelola Pemerintahan dalam Meningkatkan Kualitas Pelayanan Publik dan stabilitas Keamanan, Ketertiban Pada Seluruh Elemen Masyarakat | - | 1 Unit | 127.674.000,00 | KELURAHAN BANGUNSARI MEJAYAN |
| | 7.01.03.2.02.03 | Pemberdayaan Masyarakat di Kelurahan | | | | | | | | | | | | | | |

| NO | KODE | URUSAN / BIDANG URUSAN / PROGRAM / KEGIATAN / SUB KEGIATAN | INDIKATOR PROGRAM / KEGIATAN / SUB KEGIATAN | TARGET AKHIR PERIODE RENSTRA OPD | REALISASI CAPAIAN RENJA OPD TAHUN 2022 | PRAKIRAAN CAPAIAN TARGET RENJA OPD TAHUN 2023 | CAPAIAN KINERJA DAN KERANGKA PENDANAAN | | | | | KELOMPOK SASARAN | PRAKIRAAN MAJU RENCANA TAHUN 2025 | | PERANGKAT DAERAH PENANGGUNG JAWAB | |
|----|-----------------|---|---|--|---|---|--|----------------------|------------------------------------|--|-----------|--|--------------------------------------|---------------------|--------------------------------------|------------------------------|
| | | | | | | | TARGET 2024 | PAGU INDIKATIF (Rp) | LOKASI | SUMBER DANA | PRIORITAS | | TARGET | PAGU INDIKATIF (Rp) | | |
| | | | | | | | | | | | NASIONAL | | | | | DAERAH |
| 1 | 2 | 3 | 4 | 5 | 6 | 7 | 8 | 9 | 10 | 11 | 12 | 13 | 14 | 15 | 16 | 17 |
| | | | <i>Jumlah Pokmas dan Ormas yang Melaksanakan Pemberdayaan Masyarakat di Kelurahan</i> | | | | 1 Pokmas / Ormas | 146.266.638,00 | - Kab. Madiun, Mejayan, Bangunsari | LAIN-LAIN PENDAPATAN DAERAH YANG SAH, DANA TRANSFER UMUM-DANA ALOKASI UMUM | - | P.D.7 Penguatan Tata Kelola Pemerintahan dalam Meningkatkan Kualitas Pelayanan Publik dan stabilitas Keamanan, Ketertiban Pada Seluruh Elemen Masyarakat | - | 1 Pokmas / Ormas | 153.579.970,00 | KELURAHAN BANGUNSARI MEJAYAN |
| | 7.01.03.2.02.04 | Evaluasi Kelurahan | | | | | | | | | | | | | | |
| | | | <i>Jumlah Laporan Hasil Evaluasi Kelurahan</i> | | | | 1 Laporan | 68.105.000,00 | - Kab. Madiun, Mejayan, Bangunsari | LAIN-LAIN PENDAPATAN DAERAH YANG SAH | - | PP7 - Peningkatan Ketentraman, Ketertiban Umum dan peningkatan kualitas pelayanan publik bagi Masyarakat di Jawa Timur | - | 1 Laporan | 71.510.250,00 | KELURAHAN BANGUNSARI MEJAYAN |
| 2. | 7.01.04 | PROGRAM KOORDINASI KETENTRAMAN DAN KETERTIBAN UMUM | - | | | | | 15.899.400,00 | | | | | | | 16.694.370,00 | |
| | 7.01.04.2.01 | Koordinasi Upaya Penyelenggaraan Ketenteraman dan Ketertiban Umum | - | | | | | 15.899.400,00 | | | | PP7 - Peningkatan Ketentraman, Ketertiban Umum dan peningkatan kualitas pelayanan publik bagi Masyarakat di Jawa Timur P.D.7 Penguatan Tata Kelola Pemerintahan dalam Meningkatkan Kualitas Pelayanan Publik dan stabilitas Keamanan, Ketertiban Pada Seluruh Elemen Masyarakat | - | | 16.694.370,00 | KELURAHAN BANGUNSARI MEJAYAN |

| NO | KODE | URUSAN / BIDANG URUSAN / PROGRAM / KEGIATAN / SUB KEGIATAN | INDIKATOR PROGRAM / KEGIATAN / SUB KEGIATAN | TARGET AKHIR PERIODE RENSTRA OPD | REALISASI CAPAIAN RENJA OPD TAHUN 2022 | PRAKIRAAN CAPAIAN TARGET RENJA OPD TAHUN 2023 | CAPAIAN KINERJA DAN KERANGKA PENDANAAN | | | | | KELOMPOK SASARAN | PRAKIRAAN MAJU RENCANA TAHUN 2025 | | PERANGKAT DAERAH PENANGGUNG JAWAB | |
|--------------------|-----------------|---|---|--|---|---|--|-----------------------|------------------------------------|--------------------------------------|-----------|--|--------------------------------------|-----------------------|--------------------------------------|------------------------------|
| | | | | | | | TARGET 2024 | PAGU INDIKATIF (Rp) | LOKASI | SUMBER DANA | PRIORITAS | | TARGET | PAGU INDIKATIF (Rp) | | |
| | | | | | | | | | | | NASIONAL | | | | | DAERAH |
| 1 | 2 | 3 | 4 | 5 | 6 | 7 | 8 | 9 | 10 | 11 | 12 | 13 | 14 | 15 | 16 | 17 |
| | 7.01.04.2.01.01 | Sinergitas dengan Kepolisian Negara Republik Indonesia, Tentara Nasional Indonesia dan Instansi Vertikal di Wilayah Kecamatan | | | | | | | | | | | | | | |
| | | | <i>Jumlah Laporan Hasil Sinergitas dengan Kepolisian Negara Republik Indonesia, Tentara Nasional Indonesia dan Instansi Vertikal di Wilayah Kecamatan</i> | 1 Laporan | | | 1 Laporan | 7.949.700,00 | - Kab. Madiun, Mejayan, Bangunsari | LAIN-LAIN PENDAPATAN DAERAH YANG SAH | - | PP7 - Peningkatan Ke tentraman, Ketertiban Umum dan peningkata n kualitas pelayanan publik bagi Masyarakat di Jawa Timur P.D.7 Penguatan Tata Kelola Pemerintah an dalam M eningkatka n Kualitas Pelayanan Publik dan stabilitas Keamanan, Ketertiban Pada Seluruh Elemen Masyarakat | - | 1 Laporan | 8.347.185,00 | KELURAHAN BANGUNSARI MEJAYAN |
| | 7.01.04.2.01.02 | Harmonisasi Hubungan dengan Tokoh Agama dan Tokoh Masyarakat | | | | | | | | | | | | | | |
| | | | <i>Jumlah Laporan Pelaksanaan Harmonisasi Hubungan dengan Tokoh Agama dan Tokoh Masyarakat</i> | 1 Laporan | | | 1 Laporan | 7.949.700,00 | - Kab. Madiun, Mejayan, Bangunsari | LAIN-LAIN PENDAPATAN DAERAH YANG SAH | - | PP7 - Peningkatan Ke tentraman, Ketertiban Umum dan peningkata n kualitas pelayanan publik bagi Masyarakat di Jawa Timur P.D.7 Penguatan Tata Kelola Pemerintah an dalam M eningkatka n Kualitas Pelayanan Publik dan stabilitas Keamanan, Ketertiban Pada Seluruh Elemen Masyarakat | - | 1 Laporan | 8.347.185,00 | KELURAHAN BANGUNSARI MEJAYAN |
| J U M L A H | | | | | | | | 634.000.000,00 | | | | | | 665.699.971,00 | | |

**RENCANA KERJA ORGANISASI PERANGKAT DAERAH (RENJA OPD)
KELURAHAN KRAJAN KAB. MADIUN
TAHUN 2024**

| NO | KODE | URUSAN / BIDANG URUSAN / PROGRAM / KEGIATAN / SUB KEGIATAN | INDIKATOR PROGRAM / KEGIATAN / SUB KEGIATAN | TARGET AKHIR PERIODE RENSTRA OPD | REALISASI CAPAIAN RENJA OPD TAHUN 2022 | PRAKIRAAN CAPAIAN TARGET RENJA OPD TAHUN 2023 | CAPAIAN KINERJA DAN KERANGKA PENDANAAN | | | | | KELOMPOK SASARAN | PRAKIRAAN MAJU RENCANA TAHUN 2025 | | PERANGKAT DAERAH PENANGGUNG JAWAB | | |
|----|-----------------|--|--|--|---|---|--|-----------------------|--------|-------------|-----------|---|--------------------------------------|--------------------------|--------------------------------------|-----------------------|--|
| | | | | | | | TARGET 2024 | PAGU INDIKATIF (Rp) | LOKASI | SUMBER DANA | PRIORITAS | | TARGET | PAGU INDIKATIF (Rp) | | | |
| | | | | | | | | | | | NASIONAL | | | | | DAERAH | |
| 1 | 2 | 3 | 4 | 5 | 6 | 7 | 8 | 9 | 10 | 11 | 12 | 13 | 14 | 15 | 16 | 17 | |
| | | KELURAHAN KRAJAN | | | | | | 641.500.000,00 | | | | | | | | 673.536.250,00 | |
| | 7 | UNSUR KEWILAYAHAN | | | | | | 641.500.000,00 | | | | | | | 673.536.250,00 | | |
| | 7.01 | KECAMATAN | | | | | | 171.841.028,00 | | | | | | | 180.571.750,00 | | |
| 1. | 7.01.01 | PROGRAM PENUNJANG URUSAN PEMERINTAHAN DAERAH KABUPATEN/KOTA | <i>Kepuasan ASN terhadap pelayanan kesekretariatan Perangkat Daerah Nilai SAKIP Perangkat Daerah</i> | 80,01 nilai | | | 90 persen 80,01 nilai | 171.841.028,00 | | | | | | 90 persen 80,01 nilai | 180.571.750,00 | | |
| | 7.01.01.2.06 | Administrasi Umum Perangkat Daerah | - | | | | | 67.550.556,00 | | | - | PP7 - Peningkatan Ke- tentraman, Ketertiban Umum dan peningkatan kualitas pelayanan publik bagi Masyarakat di Jawa Timur P.D.7 Penguatan Tata Kelola Pemerintah dalam M eningkatka n Kualitas Pelayanan Publik dan stabilitas Keamanan, Ketertiban Pada Seluruh Elemen Masyarakat | - | | 70.993.750,00 | KELURAHAN KRAJAN | |
| | 7.01.01.2.06.01 | Penyediaan Komponen Instalasi Listrik/Penerangan Bangunan Kantor | | | | | | | | | | | | | | | |

| NO | KODE | URUSAN / BIDANG URUSAN / PROGRAM / KEGIATAN / SUB KEGIATAN | INDIKATOR PROGRAM / KEGIATAN / SUB KEGIATAN | TARGET AKHIR PERIODE RENSTRA OPD | REALISASI CAPAIAN RENJA OPD TAHUN 2022 | PRAKIRAAN CAPAIAN TARGET RENJA OPD TAHUN 2023 | CAPAIAN KINERJA DAN KERANGKA PENDANAAN | | | | | KELOMPOK SASARAN | PRAKIRAAN MAJU RENCANA TAHUN 2025 | | PERANGKAT DAERAH PENANGGUNG JAWAB | |
|----|-----------------|---|---|--|---|---|--|---------------------|---|---|-----------|---|--------------------------------------|---------------------|--------------------------------------|------------------|
| | | | | | | | TARGET 2024 | PAGU INDIKATIF (Rp) | LOKASI | SUMBER DANA | PRIORITAS | | TARGET | PAGU INDIKATIF (Rp) | | |
| | | | | | | | | | | | NASIONAL | | | | | DAERAH |
| 1 | 2 | 3 | 4 | 5 | 6 | 7 | 8 | 9 | 10 | 11 | 12 | 13 | 14 | 15 | 16 | 17 |
| | | | <i>Jumlah Paket Komponen Instalasi Listrik/Penerangan Bangunan Kantor yang Disediakan</i> | 1 Paket | | | 1 Paket | 7.018.033,00 | - Kab. Madiun, Semua Kecamatan, Semua Kel/Desa - Kab. Madiun, Mejayan, Krajan | PENDAPATAN BAGI HASIL, DANA TRANSFER UMUM-DANA BAGI HASIL | - | PP7 - Peningkatan Ke tentraman, Ketertiban Umum dan peningkata n kualitas pelayanan publik bagi Masyarakat di Jawa Timur P.D.7 Penguatan Tata Kelola Pemerintah an dalam M eningkatkan n Kualitas Pelayanan Publik dan stabilitas Keamanan, Ketertiban Pada Seluruh Elemen Masyarakat | - | 1 Paket | 7.476.450,00 | KELURAHAN KRAJAN |
| | 7.01.01.2.06.03 | Penyediaan Peralatan Rumah Tangga | | | | | | | | | | | | | | |
| | | | <i>Jumlah Paket Peralatan Rumah Tangga yang Disediakan</i> | 1 Paket | | | 1 Paket | 9.007.150,00 | - Semua Kota/Kab, Semua Kecamatan, Semua Kel/Desa - Kab. Madiun, Mejayan, Krajan | PENDAPATAN BAGI HASIL | - | PP7 - Peningkatan Ke tentraman, Ketertiban Umum dan peningkata n kualitas pelayanan publik bagi Masyarakat di Jawa Timur P.D.7 Penguatan Tata Kelola Pemerintah an dalam M eningkatkan n Kualitas Pelayanan Publik dan stabilitas Keamanan, Ketertiban Pada Seluruh Elemen Masyarakat | - | 1 Paket | 9.455.450,00 | KELURAHAN KRAJAN |
| | 7.01.01.2.06.04 | Penyediaan Bahan Logistik Kantor | | | | | | | | | | | | | | |

| NO | KODE | URUSAN / BIDANG URUSAN / PROGRAM / KEGIATAN / SUB KEGIATAN | INDIKATOR PROGRAM / KEGIATAN / SUB KEGIATAN | TARGET AKHIR PERIODE RENSTRA OPD | REALISASI CAPAIAN RENJA OPD TAHUN 2022 | PRAKIRAAN CAPAIAN TARGET RENJA OPD TAHUN 2023 | CAPAIAN KINERJA DAN KERANGKA PENDANAAN | | | | | | KELOMPOK SASARAN | PRAKIRAAN MAJU RENCANA TAHUN 2025 | | PERANGKAT DAERAH PENANGGUNG JAWAB |
|----|-----------------|--|---|----------------------------------|--|---|--|---------------------|--------------------------------|-----------------------|-----------|--|------------------|-----------------------------------|---------------------|-----------------------------------|
| | | | | | | | TARGET 2024 | PAGU INDIKATIF (Rp) | LOKASI | SUMBER DANA | PRIORITAS | | | TARGET | PAGU INDIKATIF (Rp) | |
| | | | | | | | | | | | NASIONAL | DAERAH | | | | |
| 1 | 2 | 3 | 4 | 5 | 6 | 7 | 8 | 9 | 10 | 11 | 12 | 13 | 14 | 15 | 16 | 17 |
| | | | Jumlah Paket Bahan Logistik Kantor yang Disediakan | 5 Paket | | | 1 Paket | 22.925.773,00 | - Kab. Madiun, Mejayan, Krajan | PENDAPATAN BAGI HASIL | - | PP7 - Peningkatan Ke tentraman, Ketertiban Umum dan peningkatan kualitas pelayanan publik bagi Masyarakat di Jawa Timur P.D.7 Penguatan Tata Kelola Pemerintahan dalam Meningkatkan Kualitas Pelayanan Publik dan stabilitas Keamanan, Ketertiban Pada Seluruh Elemen Masyarakat | - | 1 Paket | 24.072.000,00 | KELURAHAN KRAJAN |
| | 7.01.01.2.06.05 | Penyediaan Barang Cetak dan Penggandaan | | | | | | | | | | | | | | |
| | | | Jumlah Paket Barang Cetak dan Penggandaan yang Disediakan | 1 Paket | | | 1 Paket | 5.999.600,00 | - Kab. Madiun, Mejayan, Krajan | PENDAPATAN BAGI HASIL | - | PP7 - Peningkatan Ke tentraman, Ketertiban Umum dan peningkatan kualitas pelayanan publik bagi Masyarakat di Jawa Timur P.D.7 Penguatan Tata Kelola Pemerintahan dalam Meningkatkan Kualitas Pelayanan Publik dan stabilitas Keamanan, Ketertiban Pada Seluruh Elemen Masyarakat | - | 1 Paket | 6.299.850,00 | KELURAHAN KRAJAN |
| | 7.01.01.2.06.06 | Penyediaan Bahan Bacaan dan Peraturan Perundang-undangan | | | | | | | | | | | | | | |

| NO | KODE | URUSAN / BIDANG URUSAN / PROGRAM / KEGIATAN / SUB KEGIATAN | INDIKATOR PROGRAM / KEGIATAN / SUB KEGIATAN | TARGET AKHIR PERIODE RENSTRA OPD | REALISASI CAPAIAN RENJA OPD TAHUN 2022 | PRAKIRAAN CAPAIAN TARGET RENJA OPD TAHUN 2023 | CAPAIAN KINERJA DAN KERANGKA PENDANAAN | | | | | | KELOMPOK SASARAN | PRAKIRAAN MAJU RENCANA TAHUN 2025 | | PERANGKAT DAERAH PENANGGUNG JAWAB |
|----|-----------------|---|---|--|---|---|--|---------------------|-----------------------------------|--------------------------|-----------|---|---------------------|--------------------------------------|---------------------|--------------------------------------|
| | | | | | | | TARGET 2024 | PAGU INDIKATIF (Rp) | LOKASI | SUMBER DANA | PRIORITAS | | | TARGET | PAGU INDIKATIF (Rp) | |
| | | | | | | | | | | | NASIONAL | DAERAH | | | | |
| 1 | 2 | 3 | 4 | 5 | 6 | 7 | 8 | 9 | 10 | 11 | 12 | 13 | 14 | 15 | 16 | 17 |
| | | | <i>Jumlah Dokumen Bahan Bacaan dan Peraturan Perundang-Undangan yang Disediakan</i> | 12 Dokumen | | | 12 Dokumen | 1.980.000,00 | - Kab. Madiun, Mejayan, Krajan | PENDAPATAN BAGI HASIL | - | PP7 - Peningkatan Ke- tentraman, Ketertiban Umum dan peningkatan kualitas pelayanan publik bagi Masyarakat di Jawa Timur P.D.7 Penguatan Tata Kelola Pemerintah dalam M eningkatka n Kualitas Pelayanan Publik dan stabilitas Keamanan, Ketertiban Pada Seluruh Elemen Masyarakat | - | 12 Dokumen | 2.040.000,00 | KELURAHAN KRAJAN |
| | 7.01.01.2.06.09 | Penyelenggaraan Rapat Koordinasi dan Konsultasi SKPD | | | | | | | | | | | | | | |
| | | | <i>Jumlah Laporan Penyelenggaraan Rapat Koordinasi dan Konsultasi SKPD</i> | 100 Laporan | | | 36 Laporan | 20.620.000,00 | - Kab. Madiun, Mejayan, Krajan | PENDAPATAN BAGI HASIL | - | PP7 - Peningkatan Ke- tentraman, Ketertiban Umum dan peningkatan kualitas pelayanan publik bagi Masyarakat di Jawa Timur P.D.7 Penguatan Tata Kelola Pemerintah dalam M eningkatka n Kualitas Pelayanan Publik dan stabilitas Keamanan, Ketertiban Pada Seluruh Elemen Masyarakat | - | 36 Laporan | 21.650.000,00 | KELURAHAN KRAJAN |

| NO | KODE | URUSAN / BIDANG URUSAN / PROGRAM / KEGIATAN / SUB KEGIATAN | INDIKATOR PROGRAM / KEGIATAN / SUB KEGIATAN | TARGET AKHIR PERIODE RENSTRA OPD | REALISASI CAPAIAN RENJA OPD TAHUN 2022 | PRAKIRAAN CAPAIAN TARGET RENJA OPD TAHUN 2023 | CAPAIAN KINERJA DAN KERANGKA PENDANAAN | | | | | | KELOMPOK SASARAN | PRAKIRAAN MAJU RENCANA TAHUN 2025 | | PERANGKAT DAERAH PENANGGUNG JAWAB |
|----|-----------------|---|---|--|---|---|--|---------------------|-----------------------------------|--------------------------|-----------|---|---------------------|--------------------------------------|---------------------|--------------------------------------|
| | | | | | | | TARGET 2024 | PAGU INDIKATIF (Rp) | LOKASI | SUMBER DANA | PRIORITAS | | | TARGET | PAGU INDIKATIF (Rp) | |
| | | | | | | | | | | | NASIONAL | DAERAH | | | | |
| 1 | 2 | 3 | 4 | 5 | 6 | 7 | 8 | 9 | 10 | 11 | 12 | 13 | 14 | 15 | 16 | 17 |
| | 7.01.01.2.08 | Penyediaan Jasa Penunjang Urusan Pemerintahan Daerah | - | | | | | 89.976.072,00 | | | - | PP7 - Peningkatan Ke- tentraman, Ketertiban Umum dan peningkata n kualitas pelayanan publik bagi Masyarakat di Jawa Timur P.D.7 Penguatan Tata Kelola Pemerintah an dalam M eningkatka n Kualitas Pelayanan Publik dan stabilitas Keamanan, Ketertiban Pada Seluruh Elemen Masyarakat | - | | 94.474.000,00 | KELURAHAN KRAJAN |
| | 7.01.01.2.08.02 | Penyediaan Jasa Komunikasi, Sumber Daya Air dan Listrik | | | | | | | | | | | | | | |
| | | | <i>Jumlah Laporan Penyediaan Jasa Komunikasi, Sumber Daya Air dan Listrik yang Disediakan</i> | 12 Laporan | | | 12 Laporan | 14.976.072,00 | - Kab. Madiun, Mejayan, Krajan | PENDAPATAN BAGI HASIL | - | PP7 - Peningkatan Ke- tentraman, Ketertiban Umum dan peningkata n kualitas pelayanan publik bagi Masyarakat di Jawa Timur P.D.7 Penguatan Tata Kelola Pemerintah an dalam M eningkatka n Kualitas Pelayanan Publik dan stabilitas Keamanan, Ketertiban Pada Seluruh Elemen Masyarakat | - | 12 Laporan | 15.724.000,00 | KELURAHAN KRAJAN |
| | 7.01.01.2.08.04 | Penyediaan Jasa Pelayanan Umum Kantor | | | | | | | | | | | | | | |

| NO | KODE | URUSAN / BIDANG URUSAN / PROGRAM / KEGIATAN / SUB KEGIATAN | INDIKATOR PROGRAM / KEGIATAN / SUB KEGIATAN | TARGET AKHIR PERIODE RENSTRA OPD | REALISASI CAPAIAN RENJA OPD TAHUN 2022 | PRAKIRAAN CAPAIAN TARGET RENJA OPD TAHUN 2023 | CAPAIAN KINERJA DAN KERANGKA PENDANAAN | | | | | | KELOMPOK SASARAN | PRAKIRAAN MAJU RENCANA TAHUN 2025 | | PERANGKAT DAERAH PENANGGUNG JAWAB |
|----|-----------------|---|---|--|---|---|--|---------------------|-----------------------------------|--------------------------|-----------|--|---------------------|--------------------------------------|---------------------|--------------------------------------|
| | | | | | | | TARGET 2024 | PAGU INDIKATIF (Rp) | LOKASI | SUMBER DANA | PRIORITAS | | | TARGET | PAGU INDIKATIF (Rp) | |
| | | | | | | | | | | | NASIONAL | DAERAH | | | | |
| 1 | 2 | 3 | 4 | 5 | 6 | 7 | 8 | 9 | 10 | 11 | 12 | 13 | 14 | 15 | 16 | 17 |
| | | | <i>Jumlah Laporan Penyediaan Jasa Pelayanan Umum Kantor yang Disediakan</i> | 12 Laporan | | | 12 Laporan | 75.000.000,00 | - Kab. Madiun, Mejayan, Krajan | PENDAPATAN BAGI HASIL | - | PP7 - Peningkatan Ke- tentraman, Ketertiban Umum dan peningkatan kualitas pelayanan publik bagi Masyarakat di Jawa Timur P.D.7 Penguatan Tata Kelola Pemerintah an dalam M eningkatka n Kualitas Pelayanan Publik dan stabilitas Keamanan, Ketertiban Pada Seluruh Elemen Masyarakat | - | 12 Laporan | 78.750.000,00 | KELURAHAN KRAJAN |
| | 7.01.01.2.09 | Pemeliharaan Barang Milik Daerah Penunjang Urusan Pemerintahan Daerah | - | | | | | 14.314.400,00 | | | - | PP7 - Peningkatan Ke- tentraman, Ketertiban Umum dan peningkatan kualitas pelayanan publik bagi Masyarakat di Jawa Timur P.D.7 Penguatan Tata Kelola Pemerintah an dalam M eningkatka n Kualitas Pelayanan Publik dan stabilitas Keamanan, Ketertiban Pada Seluruh Elemen Masyarakat | - | | 15.104.000,00 | KELURAHAN KRAJAN |
| | 7.01.01.2.09.01 | Penyediaan Jasa Pemeliharaan, Biaya Pemeliharaan, dan Pajak Kendaraan Perorangan Dinas atau Kendaraan Dinas Jabatan | | | | | | | | | | | | | | |

| NO | KODE | URUSAN / BIDANG URUSAN / PROGRAM / KEGIATAN / SUB KEGIATAN | INDIKATOR PROGRAM / KEGIATAN / SUB KEGIATAN | TARGET AKHIR PERIODE RENSTRA OPD | REALISASI CAPAIAN RENJA OPD TAHUN 2022 | PRAKIRAAN CAPAIAN TARGET RENJA OPD TAHUN 2023 | CAPAIAN KINERJA DAN KERANGKA PENDANAAN | | | | | | KELOMPOK SASARAN | PRAKIRAAN MAJU RENCANA TAHUN 2025 | | PERANGKAT DAERAH PENANGGUNG JAWAB |
|----|-----------------|---|---|--|---|---|--|-----------------------|--------------------------------|-----------------------|-----------|---|---------------------|--------------------------------------|-----------------------|--------------------------------------|
| | | | | | | | TARGET 2024 | PAGU INDIKATIF (Rp) | LOKASI | SUMBER DANA | PRIORITAS | | | TARGET | PAGU INDIKATIF (Rp) | |
| | | | | | | | | | | | NASIONAL | DAERAH | | | | |
| 1 | 2 | 3 | 4 | 5 | 6 | 7 | 8 | 9 | 10 | 11 | 12 | 13 | 14 | 15 | 16 | 17 |
| | | | <i>Jumlah Kendaraan Perorangan Dinas atau Kendaraan Dinas Jabatan yang Dipelihara dan dibayarkan Pajaknya</i> | 18 Unit | | | 2 Unit | 2.434.400,00 | - Kab. Madiun, Mejayan, Krajan | PENDAPATAN BAGI HASIL | - | PP7 - Peningkatan Ketentraman, Ketertiban Umum dan peningkatan kualitas pelayanan publik bagi Masyarakat di Jawa Timur P.D.7 Penguatan Tata Kelola Pemerintahan dalam Meningkatkan Kualitas Pelayanan Publik dan stabilitas Keamanan, Ketertiban Pada Seluruh Elemen Masyarakat | - | 2 Unit | 2.540.000,00 | KELURAHAN KRAJAN |
| | 7.01.01.2.09.06 | Pemeliharaan Peralatan dan Mesin Lainnya | | | | | | | | | | | | | | |
| | | | <i>Jumlah Peralatan dan Mesin Lainnya yang Dipelihara</i> | 10 Unit | | | 10 Unit | 11.880.000,00 | - Kab. Madiun, Mejayan, Krajan | PENDAPATAN BAGI HASIL | - | PP7 - Peningkatan Ketentraman, Ketertiban Umum dan peningkatan kualitas pelayanan publik bagi Masyarakat di Jawa Timur P.D.7 Penguatan Tata Kelola Pemerintahan dalam Meningkatkan Kualitas Pelayanan Publik dan stabilitas Keamanan, Ketertiban Pada Seluruh Elemen Masyarakat | - | 10 Unit | 12.564.000,00 | KELURAHAN KRAJAN |
| | 7.01 | KECAMATAN | | | | | | 469.658.972,00 | | | | | | | 492.964.500,00 | |
| 1. | 7.01.03 | PROGRAM PEMBERDAYAAN MASYARAKAT DESA DAN KELURAHAN | - | | | | | 435.296.872,00 | | | | | | | 456.868.500,00 | |

| NO | KODE | URUSAN / BIDANG URUSAN / PROGRAM / KEGIATAN / SUB KEGIATAN | INDIKATOR PROGRAM / KEGIATAN / SUB KEGIATAN | TARGET AKHIR PERIODE RENSTRA OPD | REALISASI CAPAIAN RENJA OPD TAHUN 2022 | PRAKIRAAN CAPAIAN TARGET RENJA OPD TAHUN 2023 | CAPAIAN KINERJA DAN KERANGKA PENDANAAN | | | | | | KELOMPOK SASARAN | PRAKIRAAN MAJU RENCANA TAHUN 2025 | | PERANGKAT DAERAH PENANGGUNG JAWAB |
|----|-----------------|--|--|----------------------------------|--|---|--|---------------------|--------------------------------|---|-----------|---|------------------|-----------------------------------|---------------------|-----------------------------------|
| | | | | | | | TARGET 2024 | PAGU INDIKATIF (Rp) | LOKASI | SUMBER DANA | PRIORITAS | | | TARGET | PAGU INDIKATIF (Rp) | |
| | | | | | | | | | | | NASIONAL | DAERAH | | | | |
| 1 | 2 | 3 | 4 | 5 | 6 | 7 | 8 | 9 | 10 | 11 | 12 | 13 | 14 | 15 | 16 | 17 |
| | 7.01.03.2.02 | Kegiatan Pemberdayaan Kelurahan | - | | | | | 435.296.872,00 | | | - | PP7 - Peningkatan Ke- tentraman, Ketertiban Umum dan peningkata n kualitas pelayanan publik bagi Masyarakat di Jawa Timur P.D.7 Penguatan Tata Kelola Pemerintah an dalam M eningkatka n Kualitas Pelayanan Publik dan stabilitas Keamanan, Ketertiban Pada Seluruh Elemen Masyarakat | - | | 456.868.500,00 | KELURAHAN KRAJAN |
| | 7.01.03.2.02.02 | Pembangunan Sarana dan Prasarana Kelurahan | | | | | | | | | | | | | | |
| | | | Jumlah Sarana dan Prasarana Kelurahan yang Terbangun | | | | 1 Unit | 125.307.668,00 | - Kab. Madiun, Mejayan, Krajan | PENDAPATAN BAGI HASIL, DANA TRANSFER UMUM-DANA ALOKASI UMUM | - | PP7 - Peningkatan Ke- tentraman, Ketertiban Umum dan peningkata n kualitas pelayanan publik bagi Masyarakat di Jawa Timur P.D.7 Penguatan Tata Kelola Pemerintah an dalam M eningkatka n Kualitas Pelayanan Publik dan stabilitas Keamanan, Ketertiban Pada Seluruh Elemen Masyarakat | - | 1 Unit | 131.566.000,00 | KELURAHAN KRAJAN |
| | 7.01.03.2.02.03 | Pemberdayaan Masyarakat di Kelurahan | | | | | | | | | | | | | | |

| NO | KODE | URUSAN / BIDANG URUSAN / PROGRAM / KEGIATAN / SUB KEGIATAN | INDIKATOR PROGRAM / KEGIATAN / SUB KEGIATAN | TARGET AKHIR PERIODE RENSTRA OPD | REALISASI CAPAIAN RENJA OPD TAHUN 2022 | PRAKIRAAN CAPAIAN TARGET RENJA OPD TAHUN 2023 | CAPAIAN KINERJA DAN KERANGKA PENDANAAN | | | | | | KELOMPOK SASARAN | PRAKIRAAN MAJU RENCANA TAHUN 2025 | | PERANGKAT DAERAH PENANGGUNG JAWAB |
|----|-----------------|--|--|----------------------------------|--|---|--|---------------------|--------------------------------|---|-----------|---|------------------|-----------------------------------|---------------------|-----------------------------------|
| | | | | | | | TARGET 2024 | PAGU INDIKATIF (Rp) | LOKASI | SUMBER DANA | PRIORITAS | | | TARGET | PAGU INDIKATIF (Rp) | |
| | | | | | | | | | | | NASIONAL | DAERAH | | | | |
| 1 | 2 | 3 | 4 | 5 | 6 | 7 | 8 | 9 | 10 | 11 | 12 | 13 | 14 | 15 | 16 | 17 |
| | | | Jumlah Pokmas dan Ormas yang Melaksanakan Pemberdayaan Masyarakat di Kelurahan | | | | 4 Pokmas / Ormas | 157.719.494,00 | - Kab. Madiun, Mejayan, Krajan | PENDAPATAN BAGI HASIL, DANA TRANSFER UMUM-DANA ALOKASI UMUM | - | PP7 - Peningkatan Ketentraman, Ketertiban Umum dan peningkatan kualitas pelayanan publik bagi Masyarakat di Jawa Timur P.D.7 Penguatan Tata Kelola Pemerintahan dalam Meningkatkan Kualitas Pelayanan Publik dan stabilitas Keamanan, Ketertiban Pada Seluruh Elemen Masyarakat | - | 4 Pokmas / Ormas | 165.381.300,00 | KELURAHAN KRAJAN |
| | 7.01.03.2.02.04 | Evaluasi Kelurahan | | | | | | | | | | | | | | |
| | | | Jumlah Laporan Hasil Evaluasi Kelurahan | | | | 12 Laporan | 152.269.710,00 | - Kab. Madiun, Mejayan, Krajan | PENDAPATAN BAGI HASIL, DANA TRANSFER UMUM-DANA ALOKASI UMUM | - | PP7 - Peningkatan Ketentraman, Ketertiban Umum dan peningkatan kualitas pelayanan publik bagi Masyarakat di Jawa Timur P.D.7 Penguatan Tata Kelola Pemerintahan dalam Meningkatkan Kualitas Pelayanan Publik dan stabilitas Keamanan, Ketertiban Pada Seluruh Elemen Masyarakat | - | 12 Laporan | 159.921.200,00 | KELURAHAN KRAJAN |
| 2. | 7.01.04 | PROGRAM KOORDINASI KETENTRAMAN DAN KETERTIBAN UMUM | - | | | | | 34.362.100,00 | | | | | | | 36.096.000,00 | |

| NO | KODE | URUSAN / BIDANG URUSAN / PROGRAM / KEGIATAN / SUB KEGIATAN | INDIKATOR PROGRAM / KEGIATAN / SUB KEGIATAN | TARGET AKHIR PERIODE RENSTRA OPD | REALISASI CAPAIAN RENJA OPD TAHUN 2022 | PRAKIRAAN CAPAIAN TARGET RENJA OPD TAHUN 2023 | CAPAIAN KINERJA DAN KERANGKA PENDANAAN | | | | | | KELOMPOK SASARAN | PRAKIRAAN MAJU RENCANA TAHUN 2025 | | PERANGKAT DAERAH PENANGGUNG JAWAB |
|----|-----------------|---|---|----------------------------------|--|---|--|---------------------|--------------------------------|-----------------------|-----------|---|------------------|-----------------------------------|---------------------|-----------------------------------|
| | | | | | | | TARGET 2024 | PAGU INDIKATIF (Rp) | LOKASI | SUMBER DANA | PRIORITAS | | | TARGET | PAGU INDIKATIF (Rp) | |
| | | | | | | | | | | | NASIONAL | DAERAH | | | | |
| 1 | 2 | 3 | 4 | 5 | 6 | 7 | 8 | 9 | 10 | 11 | 12 | 13 | 14 | 15 | 16 | 17 |
| | 7.01.04.2.01 | Koordinasi Upaya Penyelenggaraan Ketenteraman dan Ketertiban Umum | - | | | | | 34.362.100,00 | | | - | PP7 - Peningkatan Ketentraman, Ketertiban Umum dan peningkatan kualitas pelayanan publik bagi Masyarakat di Jawa Timur P.D.7 Penguatan Tata Kelola Pemerintahan dalam Meningkatkan Kualitas Pelayanan Publik dan stabilitas Keamanan, Ketertiban Pada Seluruh Elemen Masyarakat | - | | 36.096.000,00 | KELURAHAN KRAJAN |
| | 7.01.04.2.01.01 | Sinergitas dengan Kepolisian Negara Republik Indonesia, Tentara Nasional Indonesia dan Instansi Vertikal di Wilayah Kecamatan | | | | | | | | | | | | | | |
| | | | <i>Jumlah Laporan Hasil Sinergitas dengan Kepolisian Negara Republik Indonesia, Tentara Nasional Indonesia dan Instansi Vertikal di Wilayah Kecamatan</i> | 1 Laporan | | | 12 Laporan | 12.783.700,00 | - Kab. Madiun, Mejayan, Krajan | PENDAPATAN BAGI HASIL | - | PP7 - Peningkatan Ketentraman, Ketertiban Umum dan peningkatan kualitas pelayanan publik bagi Masyarakat di Jawa Timur P.D.7 Penguatan Tata Kelola Pemerintahan dalam Meningkatkan Kualitas Pelayanan Publik dan stabilitas Keamanan, Ketertiban Pada Seluruh Elemen Masyarakat | - | 12 Laporan | 13.440.000,00 | KELURAHAN KRAJAN |
| | 7.01.04.2.01.02 | Harmonisasi Hubungan dengan Tokoh Agama dan Tokoh Masyarakat | | | | | | | | | | | | | | |

| NO | KODE | URUSAN / BIDANG URUSAN / PROGRAM / KEGIATAN / SUB KEGIATAN | INDIKATOR PROGRAM / KEGIATAN / SUB KEGIATAN | TARGET AKHIR PERIODE RENSTRA OPD | REALISASI CAPAIAN RENJA OPD TAHUN 2022 | PRAKIRAAN CAPAIAN TARGET RENJA OPD TAHUN 2023 | CAPAIAN KINERJA DAN KERANGKA PENDANAAN | | | | | KELOMPOK SASARAN | PRAKIRAAN MAJU RENCANA TAHUN 2025 | | PERANGKAT DAERAH PENANGGUNG JAWAB | |
|--------------------|------|---|--|--|---|---|--|-----------------------|--------------------------------|-----------------------|-----------|---|--------------------------------------|---------------------|--------------------------------------|------------------|
| | | | | | | | TARGET 2024 | PAGU INDIKATIF (Rp) | LOKASI | SUMBER DANA | PRIORITAS | | TARGET | PAGU INDIKATIF (Rp) | | |
| | | | | | | | | | | | NASIONAL | | | | | DAERAH |
| 1 | 2 | 3 | 4 | 5 | 6 | 7 | 8 | 9 | 10 | 11 | 12 | 13 | 14 | 15 | 16 | 17 |
| | | | <i>Jumlah Laporan Pelaksanaan Harmonisasi Hubungan dengan Tokoh Agama dan Tokoh Masyarakat</i> | 1 Laporan | | | 3 Laporan | 21.578.400,00 | - Kab. Madiun, Mejayan, Krajan | PENDAPATAN BAGI HASIL | - | PP7 - Peningkatan Ke tentraman, Ketertiban Umum dan peningkata n kualitas pelayanan publik bagi Masyarakat di Jawa Timur P.D.7 Penguatan Tata Kelola Pemerintah an dalam M eningkatkan Kualitas Pelayanan Publik dan stabilitas Keamanan, Ketertiban Pada Seluruh Elemen Masyarakat | - | 3 Laporan | 22.656.000,00 | KELURAHAN KRAJAN |
| J U M L A H | | | | | | | | 641.500.000,00 | | | | | | | 673.536.250,00 | |

**RENCANA KERJA ORGANISASI PERANGKAT DAERAH (RENJA OPD)
KELURAHAN PANDEAN KAB. MADIUN
TAHUN 2024**

| NO | KODE | URUSAN / BIDANG URUSAN / PROGRAM / KEGIATAN / SUB KEGIATAN | INDIKATOR PROGRAM / KEGIATAN / SUB KEGIATAN | TARGET AKHIR PERIODE RENSTRA OPD | REALISASI CAPAIAN RENJA OPD TAHUN 2022 | PRAKIRAAN CAPAIAN TARGET RENJA OPD TAHUN 2023 | CAPAIAN KINERJA DAN KERANGKA PENDANAAN | | | | | KELOMPOK SASARAN | PRAKIRAAN MAJU RENCANA TAHUN 2025 | | PERANGKAT DAERAH PENANGGUNG JAWAB | |
|----|-----------------|--|--|--|---|---|--|----------------------|---|--|-----------|---------------------|--------------------------------------|----------------------------------|--------------------------------------|-------------------|
| | | | | | | | TARGET 2024 | PAGU INDIKATIF (Rp) | LOKASI | SUMBER DANA | PRIORITAS | | TARGET | PAGU INDIKATIF (Rp) | | |
| | | | | | | | | | | | NASIONAL | | | | | DAERAH |
| 1 | 2 | 3 | 4 | 5 | 6 | 7 | 8 | 9 | 10 | 11 | 12 | 13 | 14 | 15 | 16 | 17 |
| | | KELURAHAN PANDEAN | | | | | | 50.165.909,00 | | | | | | | 650.000.000,00 | |
| | 7 | UNSUR KEWILAYAHAN | | | | | | 50.165.909,00 | | | | | | | 650.000.000,00 | |
| | 7.01 | KECAMATAN | | | | | | 0,00 | | | | | | | 301.500.000,00 | |
| 1. | 7.01.01 | PROGRAM PENUNJANG URUSAN PEMERINTAHAN DAERAH KABUPATEN/KOTA | <i>Kepuasan ASN terhadap pelayanan kesekretariatan Perangkat Daerah Nilai SAKIP Perangkat Daerah</i> | 90 persen | | | 90 persen 80,01 nilai | 0,00 | | | | | | 90 persen 80,01 nilai | 10.000.000,00 | |
| | 7.01.01.2.06 | Administrasi Umum Perangkat Daerah | - | | | | | 0,00 | | | - | - | - | | 10.000.000,00 | KELURAHAN PANDEAN |
| | 7.01.01.2.06.01 | Penyediaan Komponen Instalasi Listrik/Penerangan Bangunan Kantor | | | | | | | | | | | | | | |
| | | | <i>Jumlah Paket Komponen Instalasi Listrik/Penerangan Bangunan Kantor yang Disediakan</i> | 1 Paket | | | 10 Paket | 0,00 | - Kab. Madiun, Semua Kecamatan, Semua Kel/Desa | LAIN-LAIN PENDAPATAN DAERAH YANG SAH | - | - | - | 10 Paket | 10.000.000,00 | KELURAHAN PANDEAN |
| | 7.01 | KECAMATAN | | | | | | 50.165.909,00 | | | | | | | 348.500.000,00 | |
| | 7.01.01.2.06.02 | Penyediaan Peralatan dan Perlengkapan Kantor | | | | | | | | | | | | | | |
| | | | <i>Jumlah Paket Peralatan dan Perlengkapan Kantor yang Disediakan</i> | 6 Paket | | | 3 Paket | 50.165.909,00 | - Kab. Madiun, Mejayan, Pandean | LAIN-LAIN PENDAPATAN DAERAH YANG SAH, DANA TRANSFER UMUM-DANA ALOKASI UMUM, PENDAPATAN ASLI DAERAH (PAD) | - | - | - | 3 Paket | 50.165.909,00 | KELURAHAN PANDEAN |
| | 7.01.01.2.06.04 | Penyediaan Bahan Logistik Kantor | | | | | | | | | | | | | | |
| | | | <i>Jumlah Paket Bahan Logistik Kantor yang Disediakan</i> | 5 Paket | | | 12 Paket | 0,00 | - Kab. Madiun, Mejayan, Pandean | DANA TRANSFER UMUM-DANA ALOKASI UMUM | - | - | - | 12 Paket | 46.221.296,00 | KELURAHAN PANDEAN |
| | 7.01.01.2.06.05 | Penyediaan Barang Cetak dan Penggandaan | | | | | | | | | | | | | | |
| | | | <i>Jumlah Paket Barang Cetakan dan Penggandaan yang Disediakan</i> | 1 Paket | | | 6 Paket | 0,00 | - Kab. Madiun, Mejayan, Pandean | DANA TRANSFER UMUM-DANA ALOKASI UMUM | - | - | - | 6 Paket | 5.999.795,00 | KELURAHAN PANDEAN |
| | 7.01.01.2.06.09 | Penyelenggaraan Rapat Koordinasi dan Konsultasi SKPD | | | | | | | | | | | | | | |

| NO | KODE | URUSAN / BIDANG URUSAN / PROGRAM / KEGIATAN / SUB KEGIATAN | INDIKATOR PROGRAM / KEGIATAN / SUB KEGIATAN | TARGET AKHIR PERIODE RENSTRA OPD | REALISASI CAPAIAN RENJA OPD TAHUN 2022 | PRAKIRAAN CAPAIAN TARGET RENJA OPD TAHUN 2023 | CAPAIAN KINERJA DAN KERANGKA PENDANAAN | | | | | | KELOMPOK SASARAN | PRAKIRAAN MAJU RENCANA TAHUN 2025 | | PERANGKAT DAERAH PENANGGUNG JAWAB |
|----|-----------------|---|---|----------------------------------|--|---|--|---------------------|---------------------------------|--|-----------|--------|------------------|-----------------------------------|-----------------------|-----------------------------------|
| | | | | | | | TARGET 2024 | PAGU INDIKATIF (Rp) | LOKASI | SUMBER DANA | PRIORITAS | | | TARGET | PAGU INDIKATIF (Rp) | |
| | | | | | | | | | | | NASIONAL | DAERAH | | | | |
| 1 | 2 | 3 | 4 | 5 | 6 | 7 | 8 | 9 | 10 | 11 | 12 | 13 | 14 | 15 | 16 | 17 |
| | | | <i>Jumlah Laporan Penyelenggaraan Rapat Koordinasi dan Konsultasi SKPD</i> | 100 Laporan | | | 30 Laporan | 0,00 | - Kab. Madiun, Mejayan, Pandean | DANA TRANSFER UMUM-DANA ALOKASI UMUM, LAIN-LAIN PENDAPATAN DAERAH YANG SAH | - | - | - | 30 Laporan | 24.108.000,00 | KELURAHAN PANDEAN |
| | 7.01.01.2.08 | Penyediaan Jasa Penunjang Urusan Pemerintahan Daerah | - | | | | | 0,00 | | | - | - | - | | 159.080.000,00 | KELURAHAN PANDEAN |
| | 7.01.01.2.08.02 | Penyediaan Jasa Komunikasi, Sumber Daya Air dan Listrik | | | | | | | | | | | | | | |
| | | | <i>Jumlah Laporan Penyediaan Jasa Komunikasi, Sumber Daya Air dan Listrik yang Disediakan</i> | 12 Laporan | | | 12 Laporan | 0,00 | - Kab. Madiun, Mejayan, Pandean | LAIN-LAIN PENDAPATAN DAERAH YANG SAH | - | - | - | 12 Laporan | 14.810.000,00 | KELURAHAN PANDEAN |
| | 7.01.01.2.08.04 | Penyediaan Jasa Pelayanan Umum Kantor | | | | | | | | | | | | | | |
| | | | <i>Jumlah Laporan Penyediaan Jasa Pelayanan Umum Kantor yang Disediakan</i> | 12 Laporan | | | 12 Laporan | 0,00 | - Kab. Madiun, Mejayan, Pandean | PENDAPATAN ASLI DAERAH (PAD), LAIN-LAIN PENDAPATAN DAERAH YANG SAH, DANA TRANSFER UMUM-DANA ALOKASI UMUM | - | - | - | 12 Laporan | 144.270.000,00 | KELURAHAN PANDEAN |
| | 7.01.01.2.09 | Pemeliharaan Barang Milik Daerah Penunjang Urusan Pemerintahan Daerah | - | | | | | 0,00 | | | - | - | - | | 52.925.000,00 | KELURAHAN PANDEAN |
| | 7.01.01.2.09.01 | Penyediaan Jasa Pemeliharaan, Biaya Pemeliharaan, dan Pajak Kendaraan Perorangan Dinas atau Kendaraan Dinas Jabatan | | | | | | | | | | | | | | |
| | | | <i>Jumlah Kendaraan Perorangan Dinas atau Kendaraan Dinas Jabatan yang Dipelihara dan Dibayarkan Pajaknya</i> | 18 Unit | | | 5 Unit | 0,00 | - Kab. Madiun, Mejayan, Pandean | PENDAPATAN ASLI DAERAH (PAD) | - | - | - | 5 Unit | 7.800.000,00 | KELURAHAN PANDEAN |
| | 7.01.01.2.09.06 | Pemeliharaan Peralatan dan Mesin Lainnya | | | | | | | | | | | | | | |
| | | | <i>Jumlah Peralatan dan Mesin Lainnya yang Dipelihara</i> | 10 Unit | | | 10 Unit | 0,00 | - Kab. Madiun, Mejayan, Pandean | PENDAPATAN ASLI DAERAH (PAD) | - | - | - | 10 Unit | 25.125.000,00 | KELURAHAN PANDEAN |
| | 7.01.01.2.09.09 | Pemeliharaan/Rehabilitasi Gedung Kantor dan Bangunan Lainnya | | | | | | | | | | | | | | |
| | | | <i>Jumlah Gedung Kantor dan Bangunan Lainnya yang Dipelihara/Direhabilitasi</i> | 1 Unit | | | 1 Unit | 0,00 | - Kab. Madiun, Mejayan, Pandean | DANA TRANSFER UMUM-DANA ALOKASI UMUM | - | - | - | 1 Unit | 20.000.000,00 | KELURAHAN PANDEAN |
| | 7.01 | KECAMATAN | | | | | | 0,00 | | | | | | | 301.500.000,00 | |
| 1. | 7.01.03 | PROGRAM PEMBERDAYAAN MASYARAKAT DESA DAN KELURAHAN | - | | | | | 0,00 | | | | | | | 284.000.000,00 | |

| NO | KODE | URUSAN / BIDANG URUSAN / PROGRAM / KEGIATAN / SUB KEGIATAN | INDIKATOR PROGRAM / KEGIATAN / SUB KEGIATAN | TARGET AKHIR PERIODE RENSTRA OPD | REALISASI CAPAIAN RENJA OPD TAHUN 2022 | PRAKIRAAN CAPAIAN TARGET RENJA OPD TAHUN 2023 | CAPAIAN KINERJA DAN KERANGKA PENDANAAN | | | | | | KELOMPOK SASARAN | PRAKIRAAN MAJU RENCANA TAHUN 2025 | | PERANGKAT DAERAH PENANGGUNG JAWAB |
|----|--------------------|---|---|--|---|---|--|----------------------|---------------------------------------|---|-----------|--------|---------------------|--------------------------------------|-----------------------|--------------------------------------|
| | | | | | | | TARGET 2024 | PAGU INDIKATIF (Rp) | LOKASI | SUMBER DANA | PRIORITAS | | | TARGET | PAGU INDIKATIF (Rp) | |
| | | | | | | | | | | | NASIONAL | DAERAH | | | | |
| 1 | 2 | 3 | 4 | 5 | 6 | 7 | 8 | 9 | 10 | 11 | 12 | 13 | 14 | 15 | 16 | 17 |
| | 7.01.03.2.02 | Kegiatan Pemberdayaan Kelurahan | - | | | | | 0,00 | | | - | - | - | | 284.000.000,00 | KELURAHAN PANDEAN |
| | 7.01.03.2.02.02 | Pembangunan Sarana dan Prasarana Kelurahan | | | | | | | | | | | | | | |
| | | | <i>Jumlah Sarana dan Prasarana Kelurahan yang Terbangun</i> | | | | 2 Unit | 0,00 | - Kab. Madiun, Mejayan, Pandean | DANA TRANSFER UMUM-DANA ALOKASI UMUM | - | - | - | 2 Unit | 130.247.600,00 | KELURAHAN PANDEAN |
| | 7.01.03.2.02.03 | Pemberdayaan Masyarakat di Kelurahan | | | | | | | | | | | | | | |
| | | | <i>Jumlah Pokmas dan Ormas yang Melaksanakan Pemberdayaan Masyarakat di Kelurahan</i> | | | | 5 Pokmas / Ormas | 0,00 | - Kab. Madiun, Mejayan, Pandean | DANA TRANSFER UMUM-DANA ALOKASI UMUM | - | - | - | 5 Pokmas / Ormas | 153.752.400,00 | KELURAHAN PANDEAN |
| | 7.01 | KECAMATAN | | | | | | 50.165.909,00 | | | | | | | 348.500.000,00 | |
| 1. | 7.01.04 | PROGRAM KOORDINASI KETENTRAMAN DAN KETERTIBAN UMUM | - | | | | | 0,00 | | | | | | | 10.000.000,00 | |
| | 7.01.04.2.01 | Koordinasi Upaya Penyelenggaraan Ketenteraman dan Ketertiban Umum | - | | | | | 0,00 | | | - | - | - | | 10.000.000,00 | KELURAHAN PANDEAN |
| | 7.01.04.2.01.01 | Sinergitas dengan Kepolisian Negara Republik Indonesia, Tentara Nasional Indonesia dan Instansi Vertikal di Wilayah Kecamatan | | | | | | | | | | | | | | |
| | | | <i>Jumlah Laporan Hasil Sinergitas dengan Kepolisian Negara Republik Indonesia, Tentara Nasional Indonesia dan Instansi Vertikal di Wilayah Kecamatan</i> | 1 Laporan | | | 4 Laporan | 0,00 | - Kab. Madiun, Mejayan, Pandean | PENDAPATAN ASLI DAERAH (PAD) | - | - | - | 4 Laporan | 10.000.000,00 | KELURAHAN PANDEAN |
| | 7.01 | KECAMATAN | | | | | | 0,00 | | | | | | | 301.500.000,00 | |
| | 7.01.04.2.01.02 | Harmonisasi Hubungan dengan Tokoh Agama dan Tokoh Masyarakat | | | | | | | | | | | | | | |
| | | | <i>Jumlah Laporan Pelaksanaan Harmonisasi Hubungan dengan Tokoh Agama dan Tokoh Masyarakat</i> | 1 Laporan | | | 12 Laporan | 0,00 | - Kab. Madiun, Mejayan, Pandean | PENDAPATAN ASLI DAERAH (PAD) | - | - | - | 12 Laporan | 7.500.000,00 | KELURAHAN PANDEAN |
| | J U M L A H | | | | | | | 50.165.909,00 | | | | | | | 650.000.000,00 | |

**RENCANA KERJA ORGANISASI PERANGKAT DAERAH (RENJA OPD)
KECAMATAN PILANGKENCENG KAB. MADIUN
TAHUN 2024**

| NO | KODE | URUSAN / BIDANG URUSAN / PROGRAM / KEGIATAN / SUB KEGIATAN | INDIKATOR PROGRAM / KEGIATAN / SUB KEGIATAN | TARGET AKHIR PERIODE RENSTRA OPD | REALISASI CAPAIAN RENJA OPD TAHUN 2022 | PRAKIRAAN CAPAIAN TARGET RENJA OPD TAHUN 2023 | CAPAIAN KINERJA DAN KERANGKA PENDANAAN | | | | | KELOMPOK SASARAN | PRAKIRAAN MAJU RENCANA TAHUN 2025 | | PERANGKAT DAERAH PENANGGUNG JAWAB | | |
|----|-----------------|--|---|--|---|---|--|-------------------------|--|--------------------------|-----------|--|--------------------------------------|--------------------------------------|--------------------------------------|----------------------------|--|
| | | | | | | | TARGET 2024 | PAGU INDIKATIF (Rp) | LOKASI | SUMBER DANA | PRIORITAS | | TARGET | PAGU INDIKATIF (Rp) | | | |
| | | | | | | | | | | | NASIONAL | | | | | DAERAH | |
| 1 | 2 | 3 | 4 | 5 | 6 | 7 | 8 | 9 | 10 | 11 | 12 | 13 | 14 | 15 | 16 | 17 | |
| | | KECAMATAN PILANGKENCENG | | | | | | 2.329.340.938,00 | | | | | | | | 2.387.574.465,00 | |
| | 7 | UNSUR KEWILAYAHAN | | | | | | 2.329.340.938,00 | | | | | | | | 2.387.574.465,00 | |
| | 7.01 | KECAMATAN | | | | | | 2.161.436.563,00 | | | | | | | | 2.215.472.478,00 | |
| 1. | 7.01.01 | PROGRAM PENUNJANG URUSAN PEMERINTAHAN DAERAH KABUPATEN/KOTA | <i>Kepuasan ASN terhadap pelayanan kesekretariatan Perangkat Daerah Nilai Pengawasan Kearsipan Internal Perangkat Daerah Nilai SAKIP Perangkat Daerah</i> | 90 persen | | | 90 persen 46 nilai 80,01 nilai | 2.161.436.563,00 | | | | | | 90 persen 46 nilai 80,01 nilai | 2.215.472.478,00 | | |
| | 7.01.01.2.01 | Perencanaan, Panganggaran, dan Evaluasi Kinerja Perangkat Daerah | <i>Jumlah Dokumen Perencanaan, Panganggaran dan Evaluasi Kinerja Perangkat Daerah yang Disusun</i> | 19 dokumen | | | 19 dokumen | 1.400.000,00 | | | - | P.D.7 Penguatan Tata Kelola Pemerintah an dalam M eningkatka n Kualitas Pelayanan Publik dan stabilitas Keamanan, Ketertiban Pada Seluruh Elemen Masyarakat | - | 19 dokumen | 1.435.000,00 | KECAMATAN PILANGKENCENG | |
| | 7.01.01.2.01.01 | Penyusunan Dokumen Perencanaan Perangkat Daerah | | | | | | | | | | | | | | | |
| | | | <i>Jumlah Dokumen Perencanaan Perangkat Daerah</i> | | | | 19 Dokumen | 1.400.000,00 | - Kab. Madiun, Pilangkenceng, Semua Kel/Desa | PENDAPATAN BAGI HASIL | - | P.D.7 Penguatan Tata Kelola Pemerintah an dalam M eningkatka n Kualitas Pelayanan Publik dan stabilitas Keamanan, Ketertiban Pada Seluruh Elemen Masyarakat | - | 19 Dokumen | 1.435.000,00 | KECAMATAN PILANGKENCENG | |

| NO | KODE | URUSAN / BIDANG URUSAN / PROGRAM / KEGIATAN / SUB KEGIATAN | INDIKATOR PROGRAM / KEGIATAN / SUB KEGIATAN | TARGET AKHIR PERIODE RENSTRA OPD | REALISASI CAPAIAN RENJA OPD TAHUN 2022 | PRAKIRAAN CAPAIAN TARGET RENJA OPD TAHUN 2023 | CAPAIAN KINERJA DAN KERANGKA PENDANAAN | | | | | | KELOMPOK SASARAN | PRAKIRAAN MAJU RENCANA TAHUN 2025 | | PERANGKAT DAERAH PENANGGUNG JAWAB |
|----|-----------------|---|--|--|---|---|--|---------------------|--|--------------------------------------|--|--|---------------------|--------------------------------------|---------------------|--------------------------------------|
| | | | | | | | TARGET 2024 | PAGU INDIKATIF (Rp) | LOKASI | SUMBER DANA | PRIORITAS | | | TARGET | PAGU INDIKATIF (Rp) | |
| | | | | | | | | | | | NASIONAL | DAERAH | | | | |
| 1 | 2 | 3 | 4 | 5 | 6 | 7 | 8 | 9 | 10 | 11 | 12 | 13 | 14 | 15 | 16 | 17 |
| | 7.01.01.2.02 | Administrasi Keuangan Perangkat Daerah | Jumlah Administrasi Keuangan Perangkat Daerah yang Tercukupi | 14 dokumen | | | 14 dokumen | 1.764.340.938,00 | | | Memperkuat Stabilitas Polhukhankam Dan Transformasi Pelayanan Publik | P.D.7 Penguatan Tata Kelola Pemerintahan dalam Meningkatkan Kualitas Pelayanan Publik dan stabilitas Keamanan, Ketertiban Pada Seluruh Elemen Masyarakat | - | 14 dokumen | 1.808.449.461,00 | KECAMATAN PILANGKENCENG |
| | 7.01.01.2.02.01 | Penyediaan Gaji dan Tunjangan ASN | | | | | | | | | | | | | | |
| | | | Jumlah Orang yang Menerima Gaji dan Tunjangan ASN | 35 Orang/bulan | | | 15 Orang/bulan | 1.764.340.938,00 | - Kab. Madiun, Pilangkenceng, Semua Kel/Desa | DANA TRANSFER UMUM-DANA ALOKASI UMUM | Memperkuat Stabilitas Polhukhankam Dan Transformasi Pelayanan Publik | P.D.7 Penguatan Tata Kelola Pemerintahan dalam Meningkatkan Kualitas Pelayanan Publik dan stabilitas Keamanan, Ketertiban Pada Seluruh Elemen Masyarakat | - | 15 Orang/bulan | 1.808.449.461,00 | KECAMATAN PILANGKENCENG |
| | 7.01.01.2.03 | Administrasi Barang Milik Daerah pada Perangkat Daerah | Jumlah Dokumen Administrasi Barang Milik Daerah pada Perangkat Daerah yang Disusun | 2 Dokumen | | | 2 Dokumen | 274.750,00 | | | - | P.D.7 Penguatan Tata Kelola Pemerintahan dalam Meningkatkan Kualitas Pelayanan Publik dan stabilitas Keamanan, Ketertiban Pada Seluruh Elemen Masyarakat | - | 2 Dokumen | 281.619,00 | KECAMATAN PILANGKENCENG |
| | 7.01.01.2.03.05 | Rekonsiliasi dan Penyusunan Laporan Barang Milik Daerah pada SKPD | | | | | | | | | | | | | | |

| NO | KODE | URUSAN / BIDANG URUSAN / PROGRAM / KEGIATAN / SUB KEGIATAN | INDIKATOR PROGRAM / KEGIATAN / SUB KEGIATAN | TARGET AKHIR PERIODE RENSTRA OPD | REALISASI CAPAIAN RENJA OPD TAHUN 2022 | PRAKIRAAN CAPAIAN TARGET RENJA OPD TAHUN 2023 | CAPAIAN KINERJA DAN KERANGKA PENDANAAN | | | | | KELOMPOK SASARAN | PRAKIRAAN MAJU RENCANA TAHUN 2025 | | PERANGKAT DAERAH PENANGGUNG JAWAB | |
|----|-----------------|---|---|--|---|---|--|---------------------|--|---|-----------|---|--------------------------------------|---------------------|--------------------------------------|-------------------------|
| | | | | | | | TARGET 2024 | PAGU INDIKATIF (Rp) | LOKASI | SUMBER DANA | PRIORITAS | | TARGET | PAGU INDIKATIF (Rp) | | |
| | | | | | | | | | | | NASIONAL | | | | | DAERAH |
| 1 | 2 | 3 | 4 | 5 | 6 | 7 | 8 | 9 | 10 | 11 | 12 | 13 | 14 | 15 | 16 | 17 |
| | | | <i>Jumlah Laporan Rekonsiliasi dan Penyusunan Laporan Barang Milik Daerah pada SKPD</i> | 1 Laporan | | | 2 Laporan | 274.750,00 | - Kab. Madiun, Pilangkenceng, Semua Kel/Desa | DBH SUMBER DAYA ALAM KEHUTANAN-DAN A REBOISASI (DR) | - | P.D.7 Penguatan Tata Kelola Pemerintahan dalam Meningkatkan Kualitas Pelayanan Publik dan stabilitas Keamanan, Ketertiban Pada Seluruh Elemen Masyarakat | - | 2 Laporan | 281.619,00 | KECAMATAN PILANGKENCENG |
| | 7.01.01.2.05 | Administrasi Kepegawaian Perangkat Daerah | <i>Jumlah Dokumen Administrasi Kepegawaian Perangkat Daerah yang Disusun</i> | 9 Dokumen | | | 9 Dokumen | 449.800,00 | | | - | PP7 - Peningkatan Ketentraman, Ketertiban Umum dan peningkatan kualitas pelayanan publik bagi Masyarakat di Jawa Timur P.D.7 Penguatan Tata Kelola Pemerintahan dalam Meningkatkan Kualitas Pelayanan Publik dan stabilitas Keamanan, Ketertiban Pada Seluruh Elemen Masyarakat | - | 9 Dokumen | 461.045,00 | KECAMATAN PILANGKENCENG |
| | 7.01.01.2.05.04 | Koordinasi dan Pelaksanaan Sistem Informasi Kepegawaian | | | | | | | | | | | | | | |

| NO | KODE | URUSAN / BIDANG URUSAN / PROGRAM / KEGIATAN / SUB KEGIATAN | INDIKATOR PROGRAM / KEGIATAN / SUB KEGIATAN | TARGET AKHIR PERIODE RENSTRA OPD | REALISASI CAPAIAN RENJA OPD TAHUN 2022 | PRAKIRAAN CAPAIAN TARGET RENJA OPD TAHUN 2023 | CAPAIAN KINERJA DAN KERANGKA PENDANAAN | | | | | | KELOMPOK SASARAN | PRAKIRAAN MAJU RENCANA TAHUN 2025 | | PERANGKAT DAERAH PENANGGUNG JAWAB |
|----|-----------------|---|--|--|---|---|--|---------------------|--|---|-----------|---|---------------------|--------------------------------------|---------------------|--------------------------------------|
| | | | | | | | TARGET 2024 | PAGU INDIKATIF (Rp) | LOKASI | SUMBER DANA | PRIORITAS | | | TARGET | PAGU INDIKATIF (Rp) | |
| | | | | | | | | | | | NASIONAL | DAERAH | | | | |
| 1 | 2 | 3 | 4 | 5 | 6 | 7 | 8 | 9 | 10 | 11 | 12 | 13 | 14 | 15 | 16 | 17 |
| | | | <i>Jumlah Dokumen Hasil Koordinasi dan Pelaksanaan Sistem Informasi Kepegawaian</i> | 2 Dokumen | | | 9 Dokumen | 449.800,00 | - Kab. Madiun, Pilangkenceng, Semua Kel/Desa | DBH SUMBER DAYA ALAM KEHUTANAN-DAN A REBOISASI (DR) | - | PP7 - Peningkatan Ke tentraman, Ketertiban Umum dan peningkata n kualitas pelayanan publik bagi Masyarakat di Jawa Timur P.D.7 Penguatan Tata Kelola Pemerintah an dalam M eningkatkan n Kualitas Pelayanan Publik dan stabilitas Keamanan, Ketertiban Pada Seluruh Elemen Masyarakat | - | 9 Dokumen | 461.045,00 | KECAMATAN PILANGKENCENG |
| | 7.01.01.2.06 | Administrasi Umum Perangkat Daerah | <i>Jumlah Administrasi Umum Perangkat Daerah yang Tercukupi Persentase Arsip Aktif yang Dibuatkan Daftar Arsip</i> | 100 % | | | 12 bulan 100 % | 110.262.445,00 | | | - | P.D.7 Penguatan Tata Kelola Pemerintah an dalam M eningkatkan n Kualitas Pelayanan Publik dan stabilitas Keamanan, Ketertiban Pada Seluruh Elemen Masyarakat | - | 12 bulan 100 % | 113.019.007,00 | KECAMATAN PILANGKENCENG |
| | 7.01.01.2.06.01 | Penyediaan Komponen Instalasi Listrik/Penerangan Bangunan Kantor | | | | | | | | | | | | | | |
| | | | <i>Jumlah Paket Komponen Instalasi Listrik/Penerangan Bangunan Kantor yang Disediakan</i> | 1 Paket | | | 1 Paket | 5.744.822,00 | - Kab. Madiun, Pilangkenceng, Semua Kel/Desa | DBH SUMBER DAYA ALAM KEHUTANAN-DAN A REBOISASI (DR) | - | P.D.7 Penguatan Tata Kelola Pemerintah an dalam M eningkatkan n Kualitas Pelayanan Publik dan stabilitas Keamanan, Ketertiban Pada Seluruh Elemen Masyarakat | - | 1 Paket | 5.888.443,00 | KECAMATAN PILANGKENCENG |

| NO | KODE | URUSAN / BIDANG URUSAN / PROGRAM / KEGIATAN / SUB KEGIATAN | INDIKATOR PROGRAM / KEGIATAN / SUB KEGIATAN | TARGET AKHIR PERIODE RENSTRA OPD | REALISASI CAPAIAN RENJA OPD TAHUN 2022 | PRAKIRAAN CAPAIAN TARGET RENJA OPD TAHUN 2023 | CAPAIAN KINERJA DAN KERANGKA PENDANAAN | | | | | | KELOMPOK SASARAN | PRAKIRAAN MAJU RENCANA TAHUN 2025 | | PERANGKAT DAERAH PENANGGUNG JAWAB |
|----|-----------------|---|--|--|---|---|--|---------------------|--|--|-----------|--|---------------------|--------------------------------------|---------------------|--------------------------------------|
| | | | | | | | TARGET 2024 | PAGU INDIKATIF (Rp) | LOKASI | SUMBER DANA | PRIORITAS | | | TARGET | PAGU INDIKATIF (Rp) | |
| | | | | | | | | | | | NASIONAL | DAERAH | | | | |
| 1 | 2 | 3 | 4 | 5 | 6 | 7 | 8 | 9 | 10 | 11 | 12 | 13 | 14 | 15 | 16 | 17 |
| | 7.01.01.2.06.03 | Penyediaan Peralatan Rumah Tangga | | | | | | | | | | | | | | |
| | | | <i>Jumlah Paket Peralatan Rumah Tangga yang Disediakan</i> | 1 Paket | | | 1 Paket | 7.489.623,00 | - Kab. Madiun, Pilangkenceng, Semua Kel/Desa | DBH SUMBER DAYA ALAM KE HUTANAN-DAN A REBOISASI (DR) | - | P.D.7 Penguatan Tata Kelola Pemerintahan dalam Meningkatkan Kualitas Pelayanan Publik dan stabilitas Keamanan, Ketertiban Pada Seluruh Elemen Masyarakat | - | 1 Paket | 7.676.864,00 | KECAMATAN PILANGKENCENG |
| | 7.01.01.2.06.04 | Penyediaan Bahan Logistik Kantor | | | | | | | | | | | | | | |
| | | | <i>Jumlah Paket Bahan Logistik Kantor yang Disediakan</i> | 5 Paket | | | 5 Paket | 33.988.000,00 | - Kab. Madiun, Pilangkenceng, Semua Kel/Desa | PENDAPATAN BAGI HASIL | - | P.D.7 Penguatan Tata Kelola Pemerintahan dalam Meningkatkan Kualitas Pelayanan Publik dan stabilitas Keamanan, Ketertiban Pada Seluruh Elemen Masyarakat | - | 5 Paket | 34.837.700,00 | KECAMATAN PILANGKENCENG |
| | 7.01.01.2.06.05 | Penyediaan Barang Cetak dan Penggandaan | | | | | | | | | | | | | | |
| | | | <i>Jumlah Paket Barang Cetak dan Penggandaan yang Disediakan</i> | 1 Paket | | | 1 Paket | 11.100.000,00 | - Kab. Madiun, Pilangkenceng, Semua Kel/Desa | PENDAPATAN ASLI DAERAH (PAD) | - | P.D.7 Penguatan Tata Kelola Pemerintahan dalam Meningkatkan Kualitas Pelayanan Publik dan stabilitas Keamanan, Ketertiban Pada Seluruh Elemen Masyarakat | - | 1 Paket | 11.377.500,00 | KECAMATAN PILANGKENCENG |
| | 7.01.01.2.06.06 | Penyediaan Bahan Bacaan dan Peraturan Perundang-undangan | | | | | | | | | | | | | | |

| NO | KODE | URUSAN / BIDANG URUSAN / PROGRAM / KEGIATAN / SUB KEGIATAN | INDIKATOR PROGRAM / KEGIATAN / SUB KEGIATAN | TARGET AKHIR PERIODE RENSTRA OPD | REALISASI CAPAIAN RENJA OPD TAHUN 2022 | PRAKIRAAN CAPAIAN TARGET RENJA OPD TAHUN 2023 | CAPAIAN KINERJA DAN KERANGKA PENDANAAN | | | | | | KELOMPOK SASARAN | PRAKIRAAN MAJU RENCANA TAHUN 2025 | | PERANGKAT DAERAH PENANGGUNG JAWAB |
|----|-----------------|---|---|--|---|---|--|---------------------|--|--|-----------|--|---------------------|--------------------------------------|---------------------|--------------------------------------|
| | | | | | | | TARGET 2024 | PAGU INDIKATIF (Rp) | LOKASI | SUMBER DANA | PRIORITAS | | | TARGET | PAGU INDIKATIF (Rp) | |
| | | | | | | | | | | | NASIONAL | DAERAH | | | | |
| 1 | 2 | 3 | 4 | 5 | 6 | 7 | 8 | 9 | 10 | 11 | 12 | 13 | 14 | 15 | 16 | 17 |
| | | | <i>Jumlah Dokumen Bahan Bacaan dan Peraturan Perundang-Undangan yang Disediakan</i> | 12 Dokumen | | | 12 Dokumen | 1.980.000,00 | - Kab. Madiun, Pilangkenceng, Semua Kel/Desa | DBH SUMBER DAYA ALAM KE HUTANAN-DAN A REBOISASI (DR) | - | P.D.7 Penguatan Tata Kelola Pemerintah an dalam M eningkatka n Kualitas Pelayanan Publik dan stabilitas Keamanan, Ketertiban Pada Seluruh Elemen Masyarakat | - | 12 Dokumen | 2.029.500,00 | KECAMATAN PILANGKENCENG |
| | 7.01.01.2.06.09 | Penyelenggaraan Rapat Koordinasi dan Konsultasi SKPD | | | | | | | | | | | | | | |
| | | | <i>Jumlah Laporan Penyelenggaraan Rapat Koordinasi dan Konsultasi SKPD</i> | 100 Laporan | | | 100 Laporan | 49.500.000,00 | - Kab. Madiun, Pilangkenceng, Semua Kel/Desa | PENDAPATAN BAGI HASIL | - | P.D.7 Penguatan Tata Kelola Pemerintah an dalam M eningkatka n Kualitas Pelayanan Publik dan stabilitas Keamanan, Ketertiban Pada Seluruh Elemen Masyarakat | - | 100 Laporan | 50.737.500,00 | KECAMATAN PILANGKENCENG |
| | 7.01.01.2.06.10 | Penatausahaan Arsip Dinamis pada SKPD | | | | | | | | | | | | | | |
| | | | <i>Jumlah Dokumen Penatausahaan Arsip Dinamis pada SKPD</i> | 10 Dokumen | | | 100 Dokumen | 460.000,00 | - Kab. Madiun, Pilangkenceng, Semua Kel/Desa | PENDAPATAN BAGI HASIL | - | P.D.7 Penguatan Tata Kelola Pemerintah an dalam M eningkatka n Kualitas Pelayanan Publik dan stabilitas Keamanan, Ketertiban Pada Seluruh Elemen Masyarakat | - | 100 Dokumen | 471.500,00 | KECAMATAN PILANGKENCENG |

| NO | KODE | URUSAN / BIDANG URUSAN / PROGRAM / KEGIATAN / SUB KEGIATAN | INDIKATOR PROGRAM / KEGIATAN / SUB KEGIATAN | TARGET AKHIR PERIODE RENSTRA OPD | REALISASI CAPAIAN RENJA OPD TAHUN 2022 | PRAKIRAAN CAPAIAN TARGET RENJA OPD TAHUN 2023 | CAPAIAN KINERJA DAN KERANGKA PENDANAAN | | | | | KELOMPOK SASARAN | PRAKIRAAN MAJU RENCANA TAHUN 2025 | | PERANGKAT DAERAH PENANGGUNG JAWAB | |
|----|-----------------|--|--|----------------------------------|--|---|--|---------------------|---|--|-----------|--|-----------------------------------|---------------------|-----------------------------------|-------------------------|
| | | | | | | | TARGET 2024 | PAGU INDIKATIF (Rp) | LOKASI | SUMBER DANA | PRIORITAS | | TARGET | PAGU INDIKATIF (Rp) | | |
| | | | | | | | | | | | NASIONAL | | | | | DAERAH |
| 1 | 2 | 3 | 4 | 5 | 6 | 7 | 8 | 9 | 10 | 11 | 12 | 13 | 14 | 15 | 16 | 17 |
| | 7.01.01.2.07 | Pengadaan Barang Milik Daerah Penunjang Urusan Pemerintah Daerah | Jumlah Dokumen Pengadaan Barang Milik Daerah Penunjang Pemerintahan Daerah yang Dilaksanakan | 3 Dokumen | | | 3 Dokumen | 63.972.050,00 | | | - | P.D.7 Penguatan Tata Kelola Pemerintahan dalam Meningkatkan Kualitas Pelayanan Publik dan stabilitas Keamanan, Ketertiban Pada Seluruh Elemen Masyarakat | - | 3 Dokumen | 65.571.351,00 | KECAMATAN PILANGKENCENG |
| | 7.01.01.2.07.05 | Pengadaan Mebel | | | | | | | | | | | | | | |
| | | | Jumlah Paket Mebel yang Disediakan | 1 Unit | | | 1 Unit | 5.675.000,00 | - Kab. Madiun, Pilangkeceng, Semua Kel/Desa | PENDAPATAN ASLI DAERAH (PAD) | - | P.D.7 Penguatan Tata Kelola Pemerintahan dalam Meningkatkan Kualitas Pelayanan Publik dan stabilitas Keamanan, Ketertiban Pada Seluruh Elemen Masyarakat | - | 1 Unit | 5.816.875,00 | KECAMATAN PILANGKENCENG |
| | 7.01.01.2.07.06 | Pengadaan Peralatan dan Mesin Lainnya | | | | | | | | | | | | | | |
| | | | Jumlah Unit Peralatan dan Mesin Lainnya yang Disediakan | | | | 11 Unit | 58.297.050,00 | - Kab. Madiun, Pilangkeceng, Semua Kel/Desa | DBH SUMBER DAYA ALAM KE HUTANAN-DAN A REBOISASI (DR) | - | P.D.7 Penguatan Tata Kelola Pemerintahan dalam Meningkatkan Kualitas Pelayanan Publik dan stabilitas Keamanan, Ketertiban Pada Seluruh Elemen Masyarakat | - | 11 Unit | 59.754.476,00 | KECAMATAN PILANGKENCENG |

| NO | KODE | URUSAN / BIDANG URUSAN / PROGRAM / KEGIATAN / SUB KEGIATAN | INDIKATOR PROGRAM / KEGIATAN / SUB KEGIATAN | TARGET AKHIR PERIODE RENSTRA OPD | REALISASI CAPAIAN RENJA OPD TAHUN 2022 | PRAKIRAAN CAPAIAN TARGET RENJA OPD TAHUN 2023 | CAPAIAN KINERJA DAN KERANGKA PENDANAAN | | | | | | KELOMPOK SASARAN | PRAKIRAAN MAJU RENCANA TAHUN 2025 | | PERANGKAT DAERAH PENANGGUNG JAWAB |
|----|-----------------|---|---|--|---|---|--|---------------------|--|--|-----------|--|---------------------|--------------------------------------|---------------------|--------------------------------------|
| | | | | | | | TARGET 2024 | PAGU INDIKATIF (Rp) | LOKASI | SUMBER DANA | PRIORITAS | | | TARGET | PAGU INDIKATIF (Rp) | |
| | | | | | | | | | | | NASIONAL | DAERAH | | | | |
| 1 | 2 | 3 | 4 | 5 | 6 | 7 | 8 | 9 | 10 | 11 | 12 | 13 | 14 | 15 | 16 | 17 |
| | 7.01.01.2.08 | Penyediaan Jasa Penunjang Urusan Pemerintahan Daerah | <i>Jumlah Penyediaan Jasa Penunjang Urusan Pemerintahan Daerah yang Tercukupi</i> | 12 Bulan | | | 12 Bulan | 117.036.580,00 | | | - | P.D.7 Penguatan Tata Kelola Pemerintah an dalam M eningkatka n Kualitas Pelayanan Publik dan stabilitas Keamanan, Ketertiban Pada Seluruh Elemen Masyarakat | - | 12 Bulan | 119.962.495,00 | KECAMATAN PILANGKENCENG |
| | 7.01.01.2.08.02 | Penyediaan Jasa Komunikasi, Sumber Daya Air dan Listrik | | | | | | | | | | | | | | |
| | | | <i>Jumlah Laporan Penyediaan Jasa Komunikasi, Sumber Daya Air dan Listrik yang Disediakan</i> | 12 Laporan | | | 12 Laporan | 23.994.580,00 | - Kab. Madiun, Pilangkceng, Semua Kel/Desa | DBH SUMBER DAYA ALAM KE HUTANAN-DAN A REBOISASI (DR) | - | P.D.7 Penguatan Tata Kelola Pemerintah an dalam M eningkatka n Kualitas Pelayanan Publik dan stabilitas Keamanan, Ketertiban Pada Seluruh Elemen Masyarakat | - | 12 Laporan | 24.594.445,00 | KECAMATAN PILANGKENCENG |
| | 7.01.01.2.08.04 | Penyediaan Jasa Pelayanan Umum Kantor | | | | | | | | | | | | | | |
| | | | <i>Jumlah Laporan Penyediaan Jasa Pelayanan Umum Kantor yang Disediakan</i> | 12 Laporan | | | 12 Laporan | 93.042.000,00 | - Kab. Madiun, Pilangkceng, Semua Kel/Desa | PENDAPATAN BAGI HASIL | - | P.D.7 Penguatan Tata Kelola Pemerintah an dalam M eningkatka n Kualitas Pelayanan Publik dan stabilitas Keamanan, Ketertiban Pada Seluruh Elemen Masyarakat | - | 12 Laporan | 95.368.050,00 | KECAMATAN PILANGKENCENG |

| NO | KODE | URUSAN / BIDANG URUSAN / PROGRAM / KEGIATAN / SUB KEGIATAN | INDIKATOR PROGRAM / KEGIATAN / SUB KEGIATAN | TARGET AKHIR PERIODE RENSTRA OPD | REALISASI CAPAIAN RENJA OPD TAHUN 2022 | PRAKIRAAN CAPAIAN TARGET RENJA OPD TAHUN 2023 | CAPAIAN KINERJA DAN KERANGKA PENDANAAN | | | | | KELOMPOK SASARAN | PRAKIRAAN MAJU RENCANA TAHUN 2025 | | PERANGKAT DAERAH PENANGGUNG JAWAB | |
|----|-----------------|---|---|--|---|---|--|---------------------|--|---|-----------|--|--------------------------------------|---------------------|--------------------------------------|-------------------------|
| | | | | | | | TARGET 2024 | PAGU INDIKATIF (Rp) | LOKASI | SUMBER DANA | PRIORITAS | | TARGET | PAGU INDIKATIF (Rp) | | |
| | | | | | | | | | | | NASIONAL | | | | | DAERAH |
| 1 | 2 | 3 | 4 | 5 | 6 | 7 | 8 | 9 | 10 | 11 | 12 | 13 | 14 | 15 | 16 | 17 |
| | 7.01.01.2.09 | Pemeliharaan Barang Milik Daerah Penunjang Urusan Pemerintahan Daerah | <i>Jumlah Pemeliharaan Barang Milik Daerah Penunjang Urusan Pemerintah Daerah yang Dilaksanakan</i> | 12 bulan | | | 12 bulan | 103.700.000,00 | | | - | P.D.7 Penguatan Tata Kelola Pemerintahan dalam Meningkatkan Kualitas Pelayanan Publik dan stabilitas Keamanan, Ketertiban Pada Seluruh Elemen Masyarakat | - | 12 bulan | 106.292.500,00 | KECAMATAN PILANGKENCENG |
| | 7.01.01.2.09.01 | Penyediaan Jasa Pemeliharaan, Biaya Pemeliharaan, dan Pajak Kendaraan Perorangan Dinas atau Kendaraan Dinas Jabatan | | | | | | | | | | | | | | |
| | | | <i>Jumlah Kendaraan Perorangan Dinas atau Kendaraan Dinas Jabatan yang Dipelihara dan dibayarkan pajaknya</i> | 18 Unit | | | 9 Unit | 85.200.000,00 | - Kab. Madiun, Pilangkenceng, Semua Kel/Desa | DBH SUMBER DAYA ALAM KEHUTANAN-DAN REBOISASI (DR) | - | P.D.7 Penguatan Tata Kelola Pemerintahan dalam Meningkatkan Kualitas Pelayanan Publik dan stabilitas Keamanan, Ketertiban Pada Seluruh Elemen Masyarakat | - | 9 Unit | 87.330.000,00 | KECAMATAN PILANGKENCENG |
| | 7.01.01.2.09.06 | Pemeliharaan Peralatan dan Mesin Lainnya | | | | | | | | | | | | | | |
| | | | <i>Jumlah Peralatan dan Mesin Lainnya yang Dipelihara</i> | 10 Unit | | | 10 Unit | 5.500.000,00 | - Kab. Madiun, Pilangkenceng, Semua Kel/Desa | PENDAPATAN BAGI HASIL | - | P.D.7 Penguatan Tata Kelola Pemerintahan dalam Meningkatkan Kualitas Pelayanan Publik dan stabilitas Keamanan, Ketertiban Pada Seluruh Elemen Masyarakat | - | 10 Unit | 5.637.500,00 | KECAMATAN PILANGKENCENG |
| | 7.01.01.2.09.09 | Pemeliharaan/Rehabilitasi Gedung Kantor dan Bangunan Lainnya | | | | | | | | | | | | | | |

| NO | KODE | URUSAN / BIDANG URUSAN / PROGRAM / KEGIATAN / SUB KEGIATAN | INDIKATOR PROGRAM / KEGIATAN / SUB KEGIATAN | TARGET AKHIR PERIODE RENSTRA OPD | REALISASI CAPAIAN RENJA OPD TAHUN 2022 | PRAKIRAAN CAPAIAN TARGET RENJA OPD TAHUN 2023 | CAPAIAN KINERJA DAN KERANGKA PENDANAAN | | | | | KELOMPOK SASARAN | PRAKIRAAN MAJU RENCANA TAHUN 2025 | | PERANGKAT DAERAH PENANGGUNG JAWAB | |
|----|-----------------|--|--|----------------------------------|--|---|--|-----------------------|--|-----------------------|-----------|---|-----------------------------------|---------------------|-----------------------------------|-------------------------|
| | | | | | | | TARGET 2024 | PAGU INDIKATIF (Rp) | LOKASI | SUMBER DANA | PRIORITAS | | TARGET | PAGU INDIKATIF (Rp) | | |
| | | | | | | | | | | | NASIONAL | | | | | DAERAH |
| 1 | 2 | 3 | 4 | 5 | 6 | 7 | 8 | 9 | 10 | 11 | 12 | 13 | 14 | 15 | 16 | 17 |
| | | | <i>Jumlah Gedung Kantor dan Bangunan Lainnya yang Dipelihara/Direhabilitasi</i> | 1 Unit | | | 1 Unit | 13.000.000,00 | - Kab. Madiun, Pilangkenceng, Semua Kel/Desa | PENDAPATAN BAGI HASIL | - | P.D.7 Penguatan Tata Kelola Pemerintahan dalam Meningkatkan Kualitas Pelayanan Publik dan stabilitas Keamanan, Ketertiban Pada Seluruh Elemen Masyarakat | - | 1 Unit | 13.325.000,00 | KECAMATAN PILANGKENCENG |
| | 7.01 | KECAMATAN | | | | | | 167.904.375,00 | | | | | | | 172.101.987,00 | |
| 1. | 7.01.02 | PROGRAM PENYELENGGARAAN PEMERINTAHAN DAN PELAYANAN PUBLIK | <i>Persentase Layanan Penyelenggaraan Pemerintahan dan Pelayanan Publik</i> | 100 % | | | 100 % | 4.319.000,00 | | | | | | 100 % | 4.426.976,00 | |
| | 7.01.02.2.02 | Penyelenggaraan Urusan Pemerintahan yang Tidak Dilaksanakan oleh Unit Kerja Perangkat Daerah yang Ada di Kecamatan | <i>Jumlah Penyelenggaraan Urusan Pemerintahan yang Tidak Dilaksanakan oleh Unit Kerja Perangkat Daerah yang ada di Kecamatan yang terlaksana</i> | 7 kegiatan | | | 6 kegiatan | 3.496.500,00 | | | - | PP7 - Peningkatan Ketentraman, Ketertiban Umum dan peningkatan kualitas pelayanan publik bagi Masyarakat di Jawa Timur P.D.7 Penguatan Tata Kelola Pemerintahan dalam Meningkatkan Kualitas Pelayanan Publik dan stabilitas Keamanan, Ketertiban Pada Seluruh Elemen Masyarakat | - | 6 kegiatan | 3.583.913,00 | KECAMATAN PILANGKENCENG |
| | 7.01.02.2.02.03 | Peningkatan Efektifitas Pelaksanaan Pelayanan kepada Masyarakat di Wilayah Kecamatan | | | | | | | | | | | | | | |

| NO | KODE | URUSAN / BIDANG URUSAN / PROGRAM / KEGIATAN / SUB KEGIATAN | INDIKATOR PROGRAM / KEGIATAN / SUB KEGIATAN | TARGET AKHIR PERIODE RENSTRA OPD | REALISASI CAPAIAN RENJA OPD TAHUN 2022 | PRAKIRAAN CAPAIAN TARGET RENJA OPD TAHUN 2023 | CAPAIAN KINERJA DAN KERANGKA PENDANAAN | | | | | | KELOMPOK SASARAN | PRAKIRAAN MAJU RENCANA TAHUN 2025 | | PERANGKAT DAERAH PENANGGUNG JAWAB |
|----|-----------------|---|---|--|---|---|--|---------------------|--|---|-----------|--|---------------------|--------------------------------------|---------------------|--------------------------------------|
| | | | | | | | TARGET 2024 | PAGU INDIKATIF (Rp) | LOKASI | SUMBER DANA | PRIORITAS | | | TARGET | PAGU INDIKATIF (Rp) | |
| | | | | | | | | | | | NASIONAL | DAERAH | | | | |
| 1 | 2 | 3 | 4 | 5 | 6 | 7 | 8 | 9 | 10 | 11 | 12 | 13 | 14 | 15 | 16 | 17 |
| | | | <i>Jumlah Laporan Peningkatan Efektifitas Pelaksanaan Pelayanan kepada Masyarakat di Wilayah Kecamatan</i> | 1 Laporan | | | 1 Laporan | 3.496.500,00 | - Kab. Madiun, Pilangkenceng, Semua Kel/Desa | DBH SUMBER DAYA ALAM KEHUTANAN-DAN A REBOISASI (DR) | - | PP7 - Peningkatan Ke tentraman, Ketertiban Umum dan peningkata n kualitas pelayanan publik bagi Masyarakat di Jawa Timur P.D.7 Penguatan Tata Kelola Pemerintahan dalam M eningkatkan n Kualitas Pelayanan Publik dan stabilitas Keamanan, Ketertiban Pada Seluruh Elemen Masyarakat | - | 1 Laporan | 3.583.913,00 | KECAMATAN PILANGKENCENG |
| | 7.01.02.2.03 | Koordinasi Pemeliharaan Prasarana dan Sarana Pelayanan Umum | <i>Jumlah Koordinasi Pemeliharaan Prasarana dan Sarana Pelayanan Umum yang terlaksana</i> | 1 kegiatan | | | 1 kegiatan | 822.500,00 | | | - | P.D.7 Penguatan Tata Kelola Pemerintahan dalam M eningkatkan n Kualitas Pelayanan Publik dan stabilitas Keamanan, Ketertiban Pada Seluruh Elemen Masyarakat | - | 1 kegiatan | 843.063,00 | KECAMATAN PILANGKENCENG |
| | 7.01.02.2.03.01 | Koordinasi/Sinergi dengan Perangkat Daerah dan/atau Instansi Vertikal yang Terkait dalam Pemeliharaan Sarana dan Prasarana Pelayanan Umum | | | | | | | | | | | | | | |
| | | | <i>Jumlah Dokumen Koordinasi/Sinergi dengan Perangkat Daerah dan/atau Instansi Vertikal yang Terkait dalam Pemeliharaan Sarana dan Prasarana Pelayanan Umum</i> | 1 Dokumen | | | 1 Dokumen | 822.500,00 | - Kab. Madiun, Pilangkenceng, Semua Kel/Desa | PENDAPATAN ASLI DAERAH (PAD) | - | P.D.7 Penguatan Tata Kelola Pemerintahan dalam M eningkatkan n Kualitas Pelayanan Publik dan stabilitas Keamanan, Ketertiban Pada Seluruh Elemen Masyarakat | - | 1 Dokumen | 843.063,00 | KECAMATAN PILANGKENCENG |

| NO | KODE | URUSAN / BIDANG URUSAN / PROGRAM / KEGIATAN / SUB KEGIATAN | INDIKATOR PROGRAM / KEGIATAN / SUB KEGIATAN | TARGET AKHIR PERIODE RENSTRA OPD | REALISASI CAPAIAN RENJA OPD TAHUN 2022 | PRAKIRAAN CAPAIAN TARGET RENJA OPD TAHUN 2023 | CAPAIAN KINERJA DAN KERANGKA PENDANAAN | | | | | KELOMPOK SASARAN | PRAKIRAAN MAJU RENCANA TAHUN 2025 | | PERANGKAT DAERAH PENANGGUNG JAWAB | |
|----|-----------------|--|--|--|---|---|--|---------------------|---|------------------------------------|--|--|--------------------------------------|------------------------------|--------------------------------------|----------------------------|
| | | | | | | | TARGET 2024 | PAGU INDIKATIF (Rp) | LOKASI | SUMBER DANA | PRIORITAS | | TARGET | PAGU INDIKATIF (Rp) | | |
| | | | | | | | | | | | NASIONAL | | | | | DAERAH |
| 1 | 2 | 3 | 4 | 5 | 6 | 7 | 8 | 9 | 10 | 11 | 12 | 13 | 14 | 15 | 16 | 17 |
| 2. | 7.01.03 | PROGRAM PEMBERDAYAAN MASYARAKAT DESA DAN KELURAHAN | <i>Persentase Layanan Pemberdayaan Masyarakat Desa dan Kelurahan Persentase Layanan Pemberdayaan Masyarakat Desa dan Kelurahan [deleted]</i> | 100 % | | | 100 % 100 % | 53.625.640,00 | | | | | | 100 % 100 % | 54.966.281,00 | |
| | 7.01.03.2.01 | Koordinasi Kegiatan Pemberdayaan Desa | <i>Jumlah Koordinasi Kegiatan Pemberdayaan Desa yang terlaksana</i> | 12 kali | | | 12 kali | 53.625.640,00 | | | Memperkuat Stabilitas Polhukhankam Dan Transformasi Pelayanan Publik | P.D.7 Penguatan Tata Kelola Pemerintahan dalam Meningkatkan Kualitas Pelayanan Publik dan stabilitas Keamanan, Ketertiban Pada Seluruh Elemen Masyarakat | - | 12 kali | 54.966.281,00 | KECAMATAN PILANGKENCENG |
| | 7.01.03.2.01.01 | Peningkatan Partisipasi Masyarakat dalam Forum Musyawarah Perencanaan Pembangunan di Desa | | | | | | | | | | | | | | |
| | | | <i>Jumlah Lembaga Kemasyarakatan yang Berpartisipasi dalam Forum Musyawarah Perencanaan Pembangunan di Desa</i> | 10 Lembaga Kemasyarakatan | | | 18 Lembaga Kemasyarakatan | 40.600.000,00 | - Kab. Madiun, Pilangenceng, Semua Kel/Desa | PENDAPATAN ASLI DAERAH (PAD) | Memperkuat Stabilitas Polhukhankam Dan Transformasi Pelayanan Publik | P.D.7 Penguatan Tata Kelola Pemerintahan dalam Meningkatkan Kualitas Pelayanan Publik dan stabilitas Keamanan, Ketertiban Pada Seluruh Elemen Masyarakat | - | 18 Lembaga Kemasyarakatan | 41.615.000,00 | KECAMATAN PILANGKENCENG |
| | 7.01.03.2.01.02 | Sinkronisasi Program Kerja dan Kegiatan Pemberdayaan Masyarakat yang Dilakukan oleh Pemerintah dan Swasta di Wilayah Kerja Kecamatan | | | | | | | | | | | | | | |
| | | | <i>Jumlah Dokumen Sinkronisasi Program Kerja dan Kegiatan Pemberdayaan Masyarakat yang Dilakukan oleh Pemerintah dan Swasta di Wilayah Kerja Kecamatan</i> | 3 Dokumen | | | 1 Dokumen | 1.000.000,00 | - Kab. Madiun, Pilangenceng, Semua Kel/Desa | PENDAPATAN BAGI HASIL | - | P.D.7 Penguatan Tata Kelola Pemerintahan dalam Meningkatkan Kualitas Pelayanan Publik dan stabilitas Keamanan, Ketertiban Pada Seluruh Elemen Masyarakat | - | 1 Dokumen | 1.025.000,00 | KECAMATAN PILANGKENCENG |
| | 7.01.03.2.01.03 | Peningkatan Efektifitas Kegiatan Pemberdayaan Masyarakat di Wilayah Kecamatan | | | | | | | | | | | | | | |

| NO | KODE | URUSAN / BIDANG URUSAN / PROGRAM / KEGIATAN / SUB KEGIATAN | INDIKATOR PROGRAM / KEGIATAN / SUB KEGIATAN | TARGET AKHIR PERIODE RENSTRA OPD | REALISASI CAPAIAN RENJA OPD TAHUN 2022 | PRAKIRAAN CAPAIAN TARGET RENJA OPD TAHUN 2023 | CAPAIAN KINERJA DAN KERANGKA PENDANAAN | | | | | KELOMPOK SASARAN | PRAKIRAAN MAJU RENCANA TAHUN 2025 | | PERANGKAT DAERAH PENANGGUNG JAWAB | |
|----|-----------------|---|---|--|---|---|--|----------------------|--|------------------------------|-----------|--|--------------------------------------|---------------------|--------------------------------------|-------------------------|
| | | | | | | | TARGET 2024 | PAGU INDIKATIF (Rp) | LOKASI | SUMBER DANA | PRIORITAS | | TARGET | PAGU INDIKATIF (Rp) | | |
| | | | | | | | | | | | NASIONAL | | | | | DAERAH |
| 1 | 2 | 3 | 4 | 5 | 6 | 7 | 8 | 9 | 10 | 11 | 12 | 13 | 14 | 15 | 16 | 17 |
| | | | <i>Jumlah Laporan Peningkatan Efektivitas Kegiatan Pemberdayaan Masyarakat di Wilayah Kecamatan</i> | 2 Laporan | | | 1 Laporan | 12.025.640,00 | - Kab. Madiun, Pilangkenceng, Semua Kel/Desa | PENDAPATAN ASLI DAERAH (PAD) | - | P.D.7 Penguatan Tata Kelola Pemerintahan dalam Meningkatkan Kualitas Pelayanan Publik dan stabilitas Keamanan, Ketertiban Pada Seluruh Elemen Masyarakat | - | 1 Laporan | 12.326.281,00 | KECAMATAN PILANGKENCENG |
| 3. | 7.01.04 | PROGRAM KOORDINASI KETENTRAMAN DAN KETERTIBAN UMUM | <i>Persentase Layanan Koordinasi Ketentraman dan Ketertiban Umum</i> | 100 % | | | 100 % | 14.225.000,00 | | | | | | 100 % | 14.580.625,00 | |
| | 7.01.04.2.01 | Koordinasi Upaya Penyelenggaraan Ketenteraman dan Ketertiban Umum | <i>Jumlah Koordinasi Upaya Penyelenggaraan Ketentraman dan Ketertiban Umum Yang Terlaksana</i> | 12 kali | | | 12 kali | 11.950.000,00 | | | - | P.D.7 Penguatan Tata Kelola Pemerintahan dalam Meningkatkan Kualitas Pelayanan Publik dan stabilitas Keamanan, Ketertiban Pada Seluruh Elemen Masyarakat | - | 12 kali | 12.248.750,00 | KECAMATAN PILANGKENCENG |
| | 7.01.04.2.01.01 | Sinergitas dengan Kepolisian Negara Republik Indonesia, Tentara Nasional Indonesia dan Instansi Vertikal di Wilayah Kecamatan | | | | | | | | | | | | | | |
| | | | <i>Jumlah Laporan Hasil Sinergitas dengan Kepolisian Negara Republik Indonesia, Tentara Nasional Indonesia dan Instansi Vertikal di Wilayah Kecamatan</i> | 1 Laporan | | | 1 Laporan | 11.950.000,00 | - Kab. Madiun, Pilangkenceng, Semua Kel/Desa | PENDAPATAN ASLI DAERAH (PAD) | - | P.D.7 Penguatan Tata Kelola Pemerintahan dalam Meningkatkan Kualitas Pelayanan Publik dan stabilitas Keamanan, Ketertiban Pada Seluruh Elemen Masyarakat | - | 1 Laporan | 12.248.750,00 | KECAMATAN PILANGKENCENG |

| NO | KODE | URUSAN / BIDANG URUSAN / PROGRAM / KEGIATAN / SUB KEGIATAN | INDIKATOR PROGRAM / KEGIATAN / SUB KEGIATAN | TARGET AKHIR PERIODE RENSTRA OPD | REALISASI CAPAIAN RENJA OPD TAHUN 2022 | PRAKIRAAN CAPAIAN TARGET RENJA OPD TAHUN 2023 | CAPAIAN KINERJA DAN KERANGKA PENDANAAN | | | | | | KELOMPOK SASARAN | PRAKIRAAN MAJU RENCANA TAHUN 2025 | | PERANGKAT DAERAH PENANGGUNG JAWAB |
|----|-----------------|---|--|----------------------------------|--|---|--|----------------------|--|--|-----------|--|------------------|-----------------------------------|----------------------|-----------------------------------|
| | | | | | | | TARGET 2024 | PAGU INDIKATIF (Rp) | LOKASI | SUMBER DANA | PRIORITAS | | | TARGET | PAGU INDIKATIF (Rp) | |
| | | | | | | | | | | | NASIONAL | DAERAH | | | | |
| 1 | 2 | 3 | 4 | 5 | 6 | 7 | 8 | 9 | 10 | 11 | 12 | 13 | 14 | 15 | 16 | 17 |
| | 7.01.04.7.03 | Koordinasi Upaya Penyelenggaraan Ketenteraman dan Ketertiban Umum | - | | | | - | 2.275.000,00 | | | - | P.D.7 Penguatan Tata Kelola Pemerintahan dalam Meningkatkan Kualitas Pelayanan Publik dan stabilitas Keamanan, Ketertiban Pada Seluruh Elemen Masyarakat | - | - | 2.331.875,00 | KECAMATAN PILANGKENCENG |
| | 7.01.04.7.03.02 | Harmonisasi Hubungan dengan Tokoh Agama dan Tokoh Masyarakat | | | | | | | | | | | | | | |
| | | | <i>Jumlah Laporan Pelaksanaan Harmonisasi Hubungan dengan Tokoh Agama dan Tokoh Masyarakat</i> | | | | 1 Laporan | 2.275.000,00 | - Kab. Madiun, Pilangkenceng, Semua Kel/Desa | DBH SUMBER DAYA ALAM KE HUTANAN-DAN A REBOISASI (DR) | - | P.D.7 Penguatan Tata Kelola Pemerintahan dalam Meningkatkan Kualitas Pelayanan Publik dan stabilitas Keamanan, Ketertiban Pada Seluruh Elemen Masyarakat | - | 1 Laporan | 2.331.875,00 | KECAMATAN PILANGKENCENG |
| 4. | 7.01.05 | PROGRAM PENYELENGGARAAN URUSAN PEMERINTAHAN UMUM | <i>Persentase Layanan Penyelenggaraan Urusan Pemerintahan Umum</i> | 100 % | | | 100 % | 46.873.000,00 | | | | | | 100 % | 48.044.826,00 | |
| | 7.01.05.2.01 | Penyelenggaraan Urusan Pemerintahan Umum Sesuai Penugasan Kepala Daerah | <i>Jumlah Penyelenggaraan Urusan Pemerintahan Umum sesuai Penugasan Kepala Daerah yang terselenggara</i> | 2 kegiatan | | | 2 kegiatan | 46.873.000,00 | | | - | P.D.7 Penguatan Tata Kelola Pemerintahan dalam Meningkatkan Kualitas Pelayanan Publik dan stabilitas Keamanan, Ketertiban Pada Seluruh Elemen Masyarakat | - | 2 kegiatan | 48.044.826,00 | KECAMATAN PILANGKENCENG |
| | 7.01.05.2.01.01 | Pembinaan Wawasan Kebangsaan dan Ketahanan Nasional dalam rangka Memantapkan Pengamalan Pancasila, Pelaksanaan Undang-Undang Dasar Negara Republik Indonesia Tahun 1945, Pelestarian Bhinneka Tunggal Ika serta Pemertahanan dan Pemeliharaan Keutuhan Negara Kesatuan Republik Indonesia | | | | | | | | | | | | | | |

| NO | KODE | URUSAN / BIDANG URUSAN / PROGRAM / KEGIATAN / SUB KEGIATAN | INDIKATOR PROGRAM / KEGIATAN / SUB KEGIATAN | TARGET AKHIR PERIODE RENSTRA OPD | REALISASI CAPAIAN RENJA OPD TAHUN 2022 | PRAKIRAAN CAPAIAN TARGET RENJA OPD TAHUN 2023 | CAPAIAN KINERJA DAN KERANGKA PENDANAAN | | | | | | KELOMPOK SASARAN | PRAKIRAAN MAJU RENCANA TAHUN 2025 | | PERANGKAT DAERAH PENANGGUNG JAWAB |
|----|-----------------|---|--|----------------------------------|--|---|--|----------------------|--|---|-----------|--|------------------|-----------------------------------|----------------------|-----------------------------------|
| | | | | | | | TARGET 2024 | PAGU INDIKATIF (Rp) | LOKASI | SUMBER DANA | PRIORITAS | | | TARGET | PAGU INDIKATIF (Rp) | |
| | | | | | | | | | | | NASIONAL | DAERAH | | | | |
| 1 | 2 | 3 | 4 | 5 | 6 | 7 | 8 | 9 | 10 | 11 | 12 | 13 | 14 | 15 | 16 | 17 |
| | | | <i>Jumlah Orang yang Mengikuti Pembinaan Wawasan Kebangsaan dan Ketahanan Nasional dalam rangka Memantapkan Pengamalan Pancasila, Pelaksanaan Undang-Undang Dasar Negara Republik Indonesia Tahun 1945, Pelestarian Bhinneka Tunggal Ika serta Pemertahanan dan Pemeliharaan Keutuhan Negara Kesatuan Republik Indonesia</i> | 150 Orang | | | 150 Orang | 37.500.000,00 | - Kab. Madiun, Pilangkenceng, Semua Kel/Desa | DBH SUMBER DAYA ALAM KEHUTANAN-DAN A REBOISASI (DR) | - | P.D.7 Penguatan Tata Kelola Pemerintahan dalam Meningkatkan Kualitas Pelayanan Publik dan stabilitas Keamanan, Ketertiban Pada Seluruh Elemen Masyarakat | - | 150 Orang | 38.437.500,00 | KECAMATAN PILANGKENCENG |
| | 7.01.05.2.01.04 | Pembinaan Kerukunan Antar Suku dan Intra Suku, Umat Beragama, Ras, dan Golongan Lainnya Guna Mewujudkan Stabilitas Keamanan Lokal, Regional, dan Nasional | | | | | | | | | | | | | | |
| | | | <i>Jumlah Orang yang Mengikuti Pembinaan Kerukunan Antar Suku dan Intra Suku, Umat Beragama, Ras, dan Golongan Lainnya Guna Mewujudkan Stabilitas Keamanan Lokal, Regional, dan Nasional</i> | 70 Orang | | | 60 Orang | 7.885.500,00 | - Kab. Madiun, Pilangkenceng, Semua Kel/Desa | DBH SUMBER DAYA ALAM KEHUTANAN-DAN A REBOISASI (DR) | - | P.D.7 Penguatan Tata Kelola Pemerintahan dalam Meningkatkan Kualitas Pelayanan Publik dan stabilitas Keamanan, Ketertiban Pada Seluruh Elemen Masyarakat | - | 60 Orang | 8.082.638,00 | KECAMATAN PILANGKENCENG |
| | 7.01.05.2.01.05 | Penanganan Konflik Sosial Sesuai Ketentuan Peraturan Perundang-Undangan | | | | | | | | | | | | | | |
| | | | <i>Jumlah Laporan Konflik yang Ditangani Sesuai Ketentuan Peraturan Perundang-Undangan</i> | 1 Laporan | | | 1 Laporan | 1.487.500,00 | - Kab. Madiun, Pilangkenceng, Semua Kel/Desa | PENDAPATAN ASLI DAERAH (PAD) | - | - | - | 1 Laporan | 1.524.688,00 | KECAMATAN PILANGKENCENG |
| 5. | 7.01.06 | PROGRAM PEMBINAAN DAN PENGAWASAN PEMERINTAHAN DESA | Persentase Layanan Pembinaan dan Pengawasan Pemerintahan Desa | 100 % | | | 100 % | 48.861.735,00 | | | | | | 100 % | 50.083.279,00 | |
| | 7.01.06.2.01 | Fasilitasi, Rekomendasi dan Koordinasi Pembinaan dan Pengawasan Pemerintahan Desa | <i>Jumlah Kegiatan Fasilitasi, Rekomendasi dan Koordinasi Pembinaan dan Pengawasan Pemerintahan Desa yang terlaksana</i> | 12 kali | | | 12 kali | 48.861.735,00 | | | - | P.D.7 Penguatan Tata Kelola Pemerintahan dalam Meningkatkan Kualitas Pelayanan Publik dan stabilitas Keamanan, Ketertiban Pada Seluruh Elemen Masyarakat | - | 12 kali | 50.083.279,00 | KECAMATAN PILANGKENCENG |

| NO | KODE | URUSAN / BIDANG URUSAN / PROGRAM / KEGIATAN / SUB KEGIATAN | INDIKATOR PROGRAM / KEGIATAN / SUB KEGIATAN | TARGET AKHIR PERIODE RENSTRA OPD | REALISASI CAPAIAN RENJA OPD TAHUN 2022 | PRAKIRAAN CAPAIAN TARGET RENJA OPD TAHUN 2023 | CAPAIAN KINERJA DAN KERANGKA PENDANAAN | | | | | | KELOMPOK SASARAN | PRAKIRAAN MAJU RENCANA TAHUN 2025 | | PERANGKAT DAERAH PENANGGUNG JAWAB |
|----|-----------------|--|--|----------------------------------|--|---|--|---------------------|---|---|-----------|--|------------------|-----------------------------------|---------------------|-----------------------------------|
| | | | | | | | TARGET 2024 | PAGU INDIKATIF (Rp) | LOKASI | SUMBER DANA | PRIORITAS | | | TARGET | PAGU INDIKATIF (Rp) | |
| | | | | | | | | | | | NASIONAL | DAERAH | | | | |
| 1 | 2 | 3 | 4 | 5 | 6 | 7 | 8 | 9 | 10 | 11 | 12 | 13 | 14 | 15 | 16 | 17 |
| | 7.01.06.2.01.01 | Fasilitasi Penyusunan Peraturan Desa dan Peraturan Kepala Desa | | | | | | | | | | | | | | |
| | | | <i>Jumlah Dokumen yang Difasilitasi dalam rangka Penyusunan Peraturan Desa dan Peraturan Kepala Desa</i> | 1 Dokumen | | | 18 Dokumen | 9.485.000,00 | - Kab. Madiun, Piliangkenceng, Semua Kel/Desa | PENDAPATAN ASLI DAERAH (PAD) | - | P.D.7 Penguatan Tata Kelola Pemerintahan dalam Meningkatkan Kualitas Pelayanan Publik dan stabilitas Keamanan, Ketertiban Pada Seluruh Elemen Masyarakat | - | 18 Dokumen | 9.722.125,00 | KECAMATAN PILANGKENCENG |
| | 7.01.06.2.01.02 | Fasilitasi Administrasi Tata Pemerintahan Desa | | | | | | | | | | | | | | |
| | | | <i>Jumlah Dokumen yang Difasilitasi dalam rangka Administrasi Tata Pemerintahan Desa</i> | 1 Dokumen | | | 1 Dokumen | 11.054.360,00 | - Kab. Madiun, Piliangkenceng, Semua Kel/Desa | PENDAPATAN ASLI DAERAH (PAD) | - | P.D.7 Penguatan Tata Kelola Pemerintahan dalam Meningkatkan Kualitas Pelayanan Publik dan stabilitas Keamanan, Ketertiban Pada Seluruh Elemen Masyarakat | - | 1 Dokumen | 11.330.719,00 | KECAMATAN PILANGKENCENG |
| | 7.01.06.2.01.03 | Fasilitasi Pengelolaan Keuangan Desa dan Pendayagunaan Aset Desa | | | | | | | | | | | | | | |
| | | | <i>Jumlah Dokumen yang Difasilitasi dalam rangka Pengelolaan Keuangan Desa dan Pendayagunaan Aset Desa</i> | 1 Dokumen | | | 1 Dokumen | 3.690.750,00 | - Kab. Madiun, Piliangkenceng, Semua Kel/Desa | DBH SUMBER DAYA ALAM KEHUTANAN-DAN REBOISASI (DR) | - | P.D.7 Penguatan Tata Kelola Pemerintahan dalam Meningkatkan Kualitas Pelayanan Publik dan stabilitas Keamanan, Ketertiban Pada Seluruh Elemen Masyarakat | - | 1 Dokumen | 3.783.019,00 | KECAMATAN PILANGKENCENG |
| | 7.01.06.2.01.05 | Fasilitasi Pelaksanaan Tugas Kepala Desa dan Perangkat Desa | | | | | | | | | | | | | | |

| NO | KODE | URUSAN / BIDANG URUSAN / PROGRAM / KEGIATAN / SUB KEGIATAN | INDIKATOR PROGRAM / KEGIATAN / SUB KEGIATAN | TARGET AKHIR PERIODE RENSTRA OPD | REALISASI CAPAIAN RENJA OPD TAHUN 2022 | PRAKIRAAN CAPAIAN TARGET RENJA OPD TAHUN 2023 | CAPAIAN KINERJA DAN KERANGKA PENDANAAN | | | | | | KELOMPOK SASARAN | PRAKIRAAN MAJU RENCANA TAHUN 2025 | | PERANGKAT DAERAH PENANGGUNG JAWAB |
|----|-----------------|---|---|--|---|---|--|---------------------|--|---|-----------|--|---------------------|--------------------------------------|---------------------|--------------------------------------|
| | | | | | | | TARGET 2024 | PAGU INDIKATIF (Rp) | LOKASI | SUMBER DANA | PRIORITAS | | | TARGET | PAGU INDIKATIF (Rp) | |
| | | | | | | | | | | | NASIONAL | DAERAH | | | | |
| 1 | 2 | 3 | 4 | 5 | 6 | 7 | 8 | 9 | 10 | 11 | 12 | 13 | 14 | 15 | 16 | 17 |
| | | | <i>Jumlah Dokumen Fasilitasi dalam rangka Pelaksanaan Tugas Kepala Desa dan Perangkat Desa</i> | 1 Dokumen | | | 1 Dokumen | 4.481.625,00 | - Kab. Madiun, Pilangkenceng, Semua Kel/Desa | DBH SUMBER DAYA ALAM KEHUTANAN-DAN A REBOISASI (DR) | - | P.D.7 Penguatan Tata Kelola Pemerintahan dalam Meningkatkan Kualitas Pelayanan Publik dan stabilitas Keamanan, Ketertiban Pada Seluruh Elemen Masyarakat | - | 1 Dokumen | 4.593.666,00 | KECAMATAN PILANGKENCENG |
| | 7.01.06.2.01.06 | Fasilitasi Pelaksanaan Pemilihan Kepala Desa | | | | | | | | | | | | | | |
| | | | <i>Jumlah Dokumen Fasilitasi dalam rangka Pelaksanaan Pemilihan Kepala Desa</i> | 1 Dokumen | | | 1 Dokumen | 1.055.000,00 | - Kab. Madiun, Pilangkenceng, Semua Kel/Desa | PENDAPATAN BAGI HASIL | - | P.D.7 Penguatan Tata Kelola Pemerintahan dalam Meningkatkan Kualitas Pelayanan Publik dan stabilitas Keamanan, Ketertiban Pada Seluruh Elemen Masyarakat | - | 1 Dokumen | 1.081.375,00 | KECAMATAN PILANGKENCENG |
| | 7.01.06.2.01.07 | Fasilitasi Pelaksanaan Tugas dan Fungsi Badan Permusyawaratan Desa | | | | | | | | | | | | | | |
| | | | <i>Jumlah Dokumen Fasilitasi dalam rangka Pelaksanaan Tugas dan Fungsi Badan Permusyawaratan Desa</i> | 1 Dokumen | | | 1 Dokumen | 1.055.000,00 | - Kab. Madiun, Pilangkenceng, Semua Kel/Desa | PENDAPATAN BAGI HASIL | - | P.D.7 Penguatan Tata Kelola Pemerintahan dalam Meningkatkan Kualitas Pelayanan Publik dan stabilitas Keamanan, Ketertiban Pada Seluruh Elemen Masyarakat | - | 1 Dokumen | 1.081.375,00 | KECAMATAN PILANGKENCENG |
| | 7.01.06.2.01.08 | Rekomendasi Pengangkatan dan Pemberhentian Perangkat Desa | | | | | | | | | | | | | | |

| NO | KODE | URUSAN / BIDANG URUSAN / PROGRAM / KEGIATAN / SUB KEGIATAN | INDIKATOR PROGRAM / KEGIATAN / SUB KEGIATAN | TARGET AKHIR PERIODE RENSTRA OPD | REALISASI CAPAIAN RENJA OPD TAHUN 2022 | PRAKIRAAN CAPAIAN TARGET RENJA OPD TAHUN 2023 | CAPAIAN KINERJA DAN KERANGKA PENDANAAN | | | | | KELOMPOK SASARAN | PRAKIRAAN MAJU RENCANA TAHUN 2025 | | PERANGKAT DAERAH PENANGGUNG JAWAB | |
|--------------------|-----------------|---|--|--|---|---|--|-------------------------|--|---|-----------|--|--------------------------------------|---------------------|--------------------------------------|-------------------------|
| | | | | | | | TARGET 2024 | PAGU INDIKATIF (Rp) | LOKASI | SUMBER DANA | PRIORITAS | | TARGET | PAGU INDIKATIF (Rp) | | |
| | | | | | | | | | | | NASIONAL | | | | | DAERAH |
| 1 | 2 | 3 | 4 | 5 | 6 | 7 | 8 | 9 | 10 | 11 | 12 | 13 | 14 | 15 | 16 | 17 |
| | | | <i>Jumlah Dokumen Rekomendasi Pengangkatan dan Pemberhentian Perangkat Desa</i> | 1 Dokumen | | | 1 Dokumen | 15.800.000,00 | - Kab. Madiun, Pilangkenceng, Semua Kel/Desa | PENDAPATAN ASLI DAERAH (PAD) | - | P.D.7 Penguatan Tata Kelola Pemerintahan dalam Meningkatkan Kualitas Pelayanan Publik dan stabilitas Keamanan, Ketertiban Pada Seluruh Elemen Masyarakat | - | 1 Dokumen | 16.195.000,00 | KECAMATAN PILANGKENCENG |
| | 7.01.06.2.01.15 | Fasilitasi Penataan, Pemanfaatan, dan Pendayagunaan Ruang Desa serta Penetapan dan Penegasan Batas Desa | | | | | | | | | | | | | | |
| | | | <i>Jumlah Dokumen Fasilitasi dalam rangka Penataan, Pemanfaatan, dan Pendayagunaan Ruang Desa serta Penetapan dan Penegasan Batas Desa</i> | | | | 1 Dokumen | 2.240.000,00 | - Kab. Madiun, Pilangkenceng, Semua Kel/Desa | DBH SUMBER DAYA ALAM KEHUTANAN-DAN REBOISASI (DR) | - | PP7 - Peningkatan Ketertarikan, Ketertiban Umum dan peningkatan kualitas pelayanan publik bagi Masyarakat di Jawa Timur P.D.7 Penguatan Tata Kelola Pemerintahan dalam Meningkatkan Kualitas Pelayanan Publik dan stabilitas Keamanan, Ketertiban Pada Seluruh Elemen Masyarakat | - | 1 Dokumen | 2.296.000,00 | KECAMATAN PILANGKENCENG |
| J U M L A H | | | | | | | | 2.329.340.938,00 | | | | | | | 2.387.574.465,00 | |

**RENCANA KERJA ORGANISASI PERANGKAT DAERAH (RENJA OPD)
KECAMATAN SAWAHAN KAB. MADIUN
TAHUN 2024**

| NO | KODE | URUSAN / BIDANG URUSAN / PROGRAM / KEGIATAN / SUB KEGIATAN | INDIKATOR PROGRAM / KEGIATAN / SUB KEGIATAN | TARGET AKHIR PERIODE RENSTRA OPD | REALISASI CAPAIAN RENJA OPD TAHUN 2022 | PRAKIRAAN CAPAIAN TARGET RENJA OPD TAHUN 2023 | CAPAIAN KINERJA DAN KERANGKA PENDANAAN | | | | | | KELOMPOK SASARAN | PRAKIRAAN MAJU RENCANA TAHUN 2025 | | PERANGKAT DAERAH PENANGGUNG JAWAB | |
|----|-----------------|--|--|--|---|---|--|-------------------------|--|---|-----------|--------|---------------------|--------------------------------------|---------------------|--------------------------------------|--|
| | | | | | | | TARGET 2024 | PAGU INDIKATIF (Rp) | LOKASI | SUMBER DANA | PRIORITAS | | | TARGET | PAGU INDIKATIF (Rp) | | |
| | | | | | | | | | | | NASIONAL | DAERAH | | | | | |
| 1 | 2 | 3 | 4 | 5 | 6 | 7 | 8 | 9 | 10 | 11 | 12 | 13 | 14 | 15 | 16 | 17 | |
| | | KECAMATAN SAWAHAN | | | | | | 3.005.764.751,00 | | | | | | | | 2.808.409.168,00 | |
| | 7 | UNSUR KEWILAYAHAN | | | | | | 3.005.764.751,00 | | | | | | | | 2.808.409.168,00 | |
| | 7.01 | KECAMATAN | | | | | | 2.726.010.985,00 | | | | | | | | 2.668.532.285,00 | |
| 1. | 7.01.01 | PROGRAM PENUNJANG URUSAN PEMERINTAHAN DAERAH KABUPATEN/KOTA | <i>Kepuasan ASN terhadap pelayanan kesekretariatan Perangkat Daerah Nilai SAKIP Perangkat Daerah</i> | 90 persen | | | 90 persen 80 nilai | 2.726.010.985,00 | | | | | | 90 persen 80 nilai | 2.668.532.285,00 | | |
| | 7.01.01.2.01 | Perencanaan, Penggangan, dan Evaluasi Kinerja Perangkat Daerah | - | | | | - | 6.957.400,00 | | | - | - | - | - | 3.478.700,00 | KECAMATAN SAWAHAN | |
| | 7.01.01.2.01.01 | Penyusunan Dokumen Perencanaan Perangkat Daerah | | | | | | | | | | | | | | | |
| | | | <i>Jumlah Dokumen Perencanaan Perangkat Daerah</i> | | | | 1 Dokumen | 3.478.700,00 | - Kab. Madiun, Sawahan, Semua Kel/Desa | PENDAPATAN ASLI DAERAH (PAD) | - | - | - | 1 Dokumen | 0,00 | KECAMATAN SAWAHAN | |
| | | | <i>Jumlah Dokumen Perencanaan Perangkat Daerah</i> | | | | 3 Dokumen | 3.478.700,00 | - Kab. Madiun, Sawahan, Semua Kel/Desa | PENDAPATAN ASLI DAERAH (PAD) | - | - | - | 3 Dokumen | 3.478.700,00 | KECAMATAN SAWAHAN | |
| | | | <i>Jumlah Dokumen Perencanaan Perangkat Daerah</i> | | | | 1 Dokumen | 3.478.700,00 | - Kab. Madiun, Sawahan, Semua Kel/Desa | PENDAPATAN ASLI DAERAH (PAD) | - | - | - | 1 Dokumen | 0,00 | KECAMATAN SAWAHAN | |
| | 7.01.01.2.02 | Administrasi Keuangan Perangkat Daerah | <i>persentase administrasi keuangan yang dilaksanakan</i> | | | | 2 kegiatan | 2.322.409.168,00 | | | - | - | - | 2 kegiatan | 2.322.409.168,00 | KECAMATAN SAWAHAN | |
| | 7.01.01.2.02.01 | Penyediaan Gaji dan Tunjangan ASN | | | | | | | | | | | | | | | |
| | | | <i>Jumlah Orang yang Menerima Gaji dan Tunjangan ASN</i> | 35 Orang/bulan | | | 21 Orang/bulan | 2.322.409.168,00 | - Kab. Madiun, Sawahan, Semua Kel/Desa | PENDAPATAN ASLI DAERAH (PAD) | - | - | - | 21 Orang/bulan | 2.322.409.168,00 | KECAMATAN SAWAHAN | |
| | | | <i>Jumlah Orang yang Menerima Gaji dan Tunjangan ASN</i> | 35 Orang/bulan | | | 21 Orang/bulan | 0,00 | - Kab. Madiun, Sawahan, Semua Kel/Desa | DAU TAMBAHAN DUKUNGAN PENDANAAN ATAS KEBIJAKAN PENGGAJIAN PEGAWAI PEMERINTAH DENGAN PERJANJIAN KERJA | - | - | - | 21 Orang/bulan | 0,00 | KECAMATAN SAWAHAN | |
| | | | <i>Jumlah Orang yang Menerima Gaji dan Tunjangan ASN</i> | 35 Orang/bulan | | | 21 Orang/bulan | 2.322.409.168,00 | - Kab. Madiun, Sawahan, Semua Kel/Desa | PENDAPATAN ASLI DAERAH (PAD) | - | - | - | 21 Orang/bulan | 2.322.409.168,00 | KECAMATAN SAWAHAN | |

| NO | KODE | URUSAN / BIDANG URUSAN / PROGRAM / KEGIATAN / SUB KEGIATAN | INDIKATOR PROGRAM / KEGIATAN / SUB KEGIATAN | TARGET AKHIR PERIODE RENSTRA OPD | REALISASI CAPAIAN RENJA OPD TAHUN 2022 | PRAKIRAAN CAPAIAN TARGET RENJA OPD TAHUN 2023 | CAPAIAN KINERJA DAN KERANGKA PENDANAAN | | | | | | KELOMPOK SASARAN | PRAKIRAAN MAJU RENCANA TAHUN 2025 | | PERANGKAT DAERAH PENANGGUNG JAWAB |
|----|-----------------|---|---|--|---|---|--|---------------------|--|--|-----------|--------|---------------------|--------------------------------------|---------------------|--------------------------------------|
| | | | | | | | TARGET 2024 | PAGU INDIKATIF (Rp) | LOKASI | SUMBER DANA | PRIORITAS | | | TARGET | PAGU INDIKATIF (Rp) | |
| | | | | | | | | | | | NASIONAL | DAERAH | | | | |
| 1 | 2 | 3 | 4 | 5 | 6 | 7 | 8 | 9 | 10 | 11 | 12 | 13 | 14 | 15 | 16 | 17 |
| | | | <i>Jumlah Orang yang Menerima Gaji dan Tunjangan ASN</i> | 35 Orang/bulan | | | 21 Orang/bulan | 0,00 | - Kab. Madiun, Sawahan, Semua Kel/Desa | DAU TAMBAHAN DUKUNGAN PENDANAAN ATAS KEBIJAKAN PENGGAJIAN PEGAWAI PEMERINTAH DENGAN PERJANJIAN KERJA | - | - | - | 21 Orang/bulan | 0,00 | KECAMATAN SAWAHAN |
| | 7.01.01.2.06 | Administrasi Umum Perangkat Daerah | <i>persentase layanan umum yang tersedia</i> | 12 paket | | | 12 paket | 117.578.700,00 | | | - | - | - | 12 paket | 63.578.700,00 | KECAMATAN SAWAHAN |
| | 7.01.01.2.06.01 | Penyediaan Komponen Instalasi Listrik/Penerangan Bangunan Kantor | | | | | | | | | | | | | | |
| | | | <i>Jumlah Paket Komponen Instalasi Listrik/Penerangan Bangunan Kantor yang Disediakan</i> | 1 Paket | | | 12 Paket | 6.916.765,00 | - Kab. Madiun, Sawahan, Semua Kel/Desa | PENDAPATAN ASLI DAERAH (PAD) | - | - | - | 12 Paket | 6.916.765,00 | KECAMATAN SAWAHAN |
| | 7.01.01.2.06.03 | Penyediaan Peralatan Rumah Tangga | | | | | | | | | | | | | | |
| | | | <i>Jumlah Paket Peralatan Rumah Tangga yang Disediakan</i> | 1 Paket | | | 12 Paket | 6.003.660,00 | - Kab. Madiun, Sawahan, Semua Kel/Desa | PENDAPATAN ASLI DAERAH (PAD) | - | - | - | 12 Paket | 6.003.660,00 | KECAMATAN SAWAHAN |
| | 7.01.01.2.06.04 | Penyediaan Bahan Logistik Kantor | | | | | | | | | | | | | | |
| | | | <i>Jumlah Paket Bahan Logistik Kantor yang Disediakan</i> | 5 Paket | | | 12 Paket | 32.471.820,00 | - Kab. Madiun, Sawahan, Semua Kel/Desa | PENDAPATAN ASLI DAERAH (PAD) | - | - | - | 12 Paket | 32.471.820,00 | KECAMATAN SAWAHAN |
| | 7.01.01.2.06.05 | Penyediaan Barang Cetak dan Penggandaan | | | | | | | | | | | | | | |
| | | | <i>Jumlah Paket Barang Cetak dan Penggandaan yang Disediakan</i> | 1 Paket | | | 12 Paket | 8.076.455,00 | - Kab. Madiun, Sawahan, Semua Kel/Desa | PENDAPATAN ASLI DAERAH (PAD) | - | - | - | 12 Paket | 8.076.455,00 | KECAMATAN SAWAHAN |
| | 7.01.01.2.06.06 | Penyediaan Bahan Bacaan dan Peraturan Perundang-undangan | | | | | | | | | | | | | | |
| | | | <i>Jumlah Dokumen Bahan Bacaan dan Peraturan Perundang-Undangan yang Disediakan</i> | 12 Dokumen | | | 12 Dokumen | 2.100.000,00 | - Kab. Madiun, Sawahan, Semua Kel/Desa | PENDAPATAN ASLI DAERAH (PAD) | - | - | - | 12 Dokumen | 2.100.000,00 | KECAMATAN SAWAHAN |
| | 7.01.01.2.06.09 | Penyelenggaraan Rapat Koordinasi dan Konsultasi SKPD | | | | | | | | | | | | | | |
| | | | <i>Jumlah Laporan Penyelenggaraan Rapat Koordinasi dan Konsultasi SKPD</i> | 100 Laporan | | | 12 Laporan | 60.010.000,00 | - Kab. Madiun, Sawahan, Semua Kel/Desa | PENDAPATAN ASLI DAERAH (PAD) | - | - | - | 12 Laporan | 6.010.000,00 | KECAMATAN SAWAHAN |
| | 7.01.01.2.06.10 | Penatausahaan Arsip Dinamis pada SKPD | | | | | | | | | | | | | | |
| | | | <i>Jumlah Dokumen Penatausahaan Arsip Dinamis pada SKPD</i> | 10 Dokumen | | | 7 Dokumen | 2.000.000,00 | - Kab. Madiun, Sawahan, Semua Kel/Desa | PENDAPATAN ASLI DAERAH (PAD) | - | - | - | 7 Dokumen | 2.000.000,00 | KECAMATAN SAWAHAN |

| NO | KODE | URUSAN / BIDANG URUSAN / PROGRAM / KEGIATAN / SUB KEGIATAN | INDIKATOR PROGRAM / KEGIATAN / SUB KEGIATAN | TARGET AKHIR PERIODE RENSTRA OPD | REALISASI CAPAIAN RENJA OPD TAHUN 2022 | PRAKIRAAN CAPAIAN TARGET RENJA OPD TAHUN 2023 | CAPAIAN KINERJA DAN KERANGKA PENDANAAN | | | | | | KELOMPOK SASARAN | PRAKIRAAN MAJU RENCANA TAHUN 2025 | | PERANGKAT DAERAH PENANGGUNG JAWAB |
|----|-----------------|---|---|----------------------------------|--|---|--|-----------------------|--|------------------------------|-----------|--------|------------------|-----------------------------------|-----------------------|-----------------------------------|
| | | | | | | | TARGET 2024 | PAGU INDIKATIF (Rp) | LOKASI | SUMBER DANA | PRIORITAS | | | TARGET | PAGU INDIKATIF (Rp) | |
| | | | | | | | | | | | NASIONAL | DAERAH | | | | |
| 1 | 2 | 3 | 4 | 5 | 6 | 7 | 8 | 9 | 10 | 11 | 12 | 13 | 14 | 15 | 16 | 17 |
| | 7.01.01.2.07 | Pengadaan Barang Milik Daerah Penunjang Urusan Pemerintah Daerah | - | | | | - | 49.898.950,00 | | | - | - | - | - | 49.898.950,00 | KECAMATAN SAWAHAN |
| | 7.01.01.2.07.06 | Pengadaan Peralatan dan Mesin Lainnya | | | | | | | | | | | | | | |
| | | | <i>Jumlah Unit Peralatan dan Mesin Lainnya yang Disediakan</i> | | | | 8 Unit | 49.898.950,00 | - Kab. Madiun, Sawahan, Semua Kel/Desa | PENDAPATAN ASLI DAERAH (PAD) | - | - | - | 8 Unit | 49.898.950,00 | KECAMATAN SAWAHAN |
| | 7.01.01.2.08 | Penyediaan Jasa Penunjang Urusan Pemerintahan Daerah | - | | | | - | 116.240.874,00 | | | - | - | - | - | 116.240.874,00 | KECAMATAN SAWAHAN |
| | 7.01.01.2.08.02 | Penyediaan Jasa Komunikasi, Sumber Daya Air dan Listrik | | | | | | | | | | | | | | |
| | | | <i>Jumlah Laporan Penyediaan Jasa Komunikasi, Sumber Daya Air dan Listrik yang Disediakan</i> | 12 Laporan | | | 12 Laporan | 32.973.874,00 | - Kab. Madiun, Sawahan, Semua Kel/Desa | PENDAPATAN ASLI DAERAH (PAD) | - | - | - | 12 Laporan | 32.973.874,00 | KECAMATAN SAWAHAN |
| | 7.01.01.2.08.04 | Penyediaan Jasa Pelayanan Umum Kantor | | | | | | | | | | | | | | |
| | | | <i>Jumlah Laporan Penyediaan Jasa Pelayanan Umum Kantor yang Disediakan</i> | 12 Laporan | | | 12 Laporan | 83.267.000,00 | - Kab. Madiun, Sawahan, Semua Kel/Desa | PENDAPATAN ASLI DAERAH (PAD) | - | - | - | 12 Laporan | 83.267.000,00 | KECAMATAN SAWAHAN |
| | 7.01.01.2.09 | Pemeliharaan Barang Milik Daerah Penunjang Urusan Pemerintahan Daerah | - | | | | - | 112.925.893,00 | | | - | - | - | - | 112.925.893,00 | KECAMATAN SAWAHAN |
| | 7.01.01.2.09.01 | Penyediaan Jasa Pemeliharaan, Biaya Pemeliharaan, dan Pajak Kendaraan Perorangan Dinas atau Kendaraan Dinas Jabatan | | | | | | | | | | | | | | |
| | | | <i>Jumlah Kendaraan Perorangan Dinas atau Kendaraan Dinas Jabatan yang Dipelihara dan Dibayarkan Pajaknya</i> | 18 Unit | | | 8 Unit | 94.935.619,00 | - Kab. Madiun, Sawahan, Semua Kel/Desa | PENDAPATAN ASLI DAERAH (PAD) | - | - | - | 8 Unit | 94.935.619,00 | KECAMATAN SAWAHAN |
| | 7.01.01.2.09.06 | Pemeliharaan Peralatan dan Mesin Lainnya | | | | | | | | | | | | | | |
| | | | <i>Jumlah Peralatan dan Mesin Lainnya yang Dipelihara</i> | 10 Unit | | | 8 Unit | 7.975.000,00 | - Kab. Madiun, Sawahan, Semua Kel/Desa | PENDAPATAN ASLI DAERAH (PAD) | - | - | - | 8 Unit | 7.975.000,00 | KECAMATAN SAWAHAN |
| | 7.01.01.2.09.10 | Pemeliharaan/Rehabilitasi Sarana dan Prasarana Gedung Kantor atau Bangunan Lainnya | | | | | | | | | | | | | | |
| | | | <i>Jumlah Sarana dan Prasarana Gedung Kantor atau Bangunan Lainnya yang Dipelihara/Direhabilitasi</i> | 1 Unit | | | 1 Unit | 10.015.274,00 | - Kab. Madiun, Sawahan, Semua Kel/Desa | PENDAPATAN ASLI DAERAH (PAD) | - | - | - | 1 Unit | 10.015.274,00 | KECAMATAN SAWAHAN |
| | 7.01 | KECAMATAN | | | | | | 279.753.766,00 | | | | | | | 139.876.883,00 | |
| 1. | 7.01.02 | PROGRAM PENYELENGGARAAN PEMERINTAHAN DAN PELAYANAN PUBLIK | <i>persentase layanan penyelenggaraan pemerintah dan pelayanan publik sesuai ketentuan</i> | 6 laporan | | | 6 laporan | 19.260.000,00 | | | | | | 6 laporan | 9.630.000,00 | |
| | 7.01.02.2.01 | Koordinasi Penyelenggaraan Kegiatan Pemerintahan di Tingkat Kecamatan | - | | | | - | 0,00 | | | - | - | - | - | 0,00 | KECAMATAN SAWAHAN |

| NO | KODE | URUSAN / BIDANG URUSAN / PROGRAM / KEGIATAN / SUB KEGIATAN | INDIKATOR PROGRAM / KEGIATAN / SUB KEGIATAN | TARGET AKHIR PERIODE RENSTRA OPD | REALISASI CAPAIAN RENJA OPD TAHUN 2022 | PRAKIRAAN CAPAIAN TARGET RENJA OPD TAHUN 2023 | CAPAIAN KINERJA DAN KERANGKA PENDANAAN | | | | | | KELOMPOK SASARAN | PRAKIRAAN MAJU RENCANA TAHUN 2025 | | PERANGKAT DAERAH PENANGGUNG JAWAB |
|----|-----------------|--|--|----------------------------------|--|---|--|---------------------|--|------------------------------|-----------|--|------------------|-----------------------------------|---------------------|-----------------------------------|
| | | | | | | | TARGET 2024 | PAGU INDIKATIF (Rp) | LOKASI | SUMBER DANA | PRIORITAS | | | TARGET | PAGU INDIKATIF (Rp) | |
| | | | | | | | | | | | NASIONAL | DAERAH | | | | |
| 1 | 2 | 3 | 4 | 5 | 6 | 7 | 8 | 9 | 10 | 11 | 12 | 13 | 14 | 15 | 16 | 17 |
| | 7.01.02.2.01.02 | Peningkatan Efektifitas Kegiatan Pemerintahan di Tingkat Kecamatan | | | | | | | | | | | | | | |
| | | | <i>Jumlah Dokumen Peningkatan Efektifitas Kegiatan Pemerintahan di Tingkat Kecamatan</i> | | | | 12 Dokumen | 0,00 | - Kab. Madiun, Sawahan, Semua Kel/Desa | PENDAPATAN ASLI DAERAH (PAD) | - | - | - | 12 Dokumen | 0,00 | KECAMATAN SAWAHAN |
| | 7.01.02.2.02 | Penyelenggaraan Urusan Pemerintahan yang Tidak Dilaksanakan oleh Unit Kerja Perangkat Daerah yang Ada di Kecamatan | <i>persentase layanan penyelenggaraan pemerintah dan pelayanan publik sesuai ketentuan</i> | 6 laporan | | | 6 laporan | 19.260.000,00 | | | - | - | - | 6 laporan | 9.630.000,00 | KECAMATAN SAWAHAN |
| | 7.01.02.2.02.01 | Perencanaan Kegiatan Pelayanan kepada Masyarakat di Kecamatan | | | | | | | | | | | | | | |
| | | | <i>Jumlah Dokumen Perencanaan Kegiatan Pelayanan kepada Masyarakat di Kecamatan</i> | | | | 6 Dokumen | 0,00 | - Kab. Madiun, Sawahan, Semua Kel/Desa | PENDAPATAN ASLI DAERAH (PAD) | - | - | - | 6 Dokumen | 0,00 | KECAMATAN SAWAHAN |
| | 7.01.02.2.02.03 | Peningkatan Efektifitas Pelaksanaan Pelayanan kepada Masyarakat di Wilayah Kecamatan | | | | | | | | | | | | | | |
| | | | <i>Jumlah Laporan Peningkatan Efektifitas Pelaksanaan Pelayanan kepada Masyarakat di Wilayah Kecamatan</i> | 1 Laporan | | | 12 Laporan | 9.630.000,00 | - Kab. Madiun, Sawahan, Semua Kel/Desa | PENDAPATAN ASLI DAERAH (PAD) | - | - | - | 12 Laporan | 0,00 | KECAMATAN SAWAHAN |
| | | | <i>Jumlah Laporan Peningkatan Efektifitas Pelaksanaan Pelayanan kepada Masyarakat di Wilayah Kecamatan</i> | 1 Laporan | | | 1 Laporan | 9.630.000,00 | - Kab. Madiun, Sawahan, Semua Kel/Desa | PENDAPATAN ASLI DAERAH (PAD) | - | - | - | 1 Laporan | 9.630.000,00 | KECAMATAN SAWAHAN |
| 2. | 7.01.03 | PROGRAM PEMBERDAYAAN MASYARAKAT DESA DAN KELURAHAN | <i>persentase pemberdayaan lembaga kemasyarakatan yang terselenggara</i> | 2 kegiatan | | | 2 kegiatan | 76.962.966,00 | | | | | | 2 kegiatan | 38.481.483,00 | |
| | 7.01.03.2.01 | Koordinasi Kegiatan Pemberdayaan Desa | <i>persentase koordinasi kegiatan pemberdayaan desa</i> | 100 persen | | | 100 persen | 76.962.966,00 | | | - | P.D.7 Penguatan Tata Kelola Pemerintahan dalam Meningkatkan Kualitas Pelayanan Publik dan stabilitas Keamanan, Ketertiban Pada Seluruh Elemen Masyarakat | - | 100 persen | 38.481.483,00 | KECAMATAN SAWAHAN |
| | 7.01.03.2.01.01 | Peningkatan Partisipasi Masyarakat dalam Forum Musyawarah Perencanaan Pembangunan di Desa | | | | | | | | | | | | | | |

| NO | KODE | URUSAN / BIDANG URUSAN / PROGRAM / KEGIATAN / SUB KEGIATAN | INDIKATOR PROGRAM / KEGIATAN / SUB KEGIATAN | TARGET AKHIR PERIODE RENSTRA OPD | REALISASI CAPAIAN RENJA OPD TAHUN 2022 | PRAKIRAAN CAPAIAN TARGET RENJA OPD TAHUN 2023 | CAPAIAN KINERJA DAN KERANGKA PENDANAAN | | | | | | KELOMPOK SASARAN | PRAKIRAAN MAJU RENCANA TAHUN 2025 | | PERANGKAT DAERAH PENANGGUNG JAWAB |
|----|-----------------|---|---|----------------------------------|--|---|--|-----------------------|--|------------------------------|-----------|--|------------------|-----------------------------------|----------------------|-----------------------------------|
| | | | | | | | TARGET 2024 | PAGU INDIKATIF (Rp) | LOKASI | SUMBER DANA | PRIORITAS | | | TARGET | PAGU INDIKATIF (Rp) | |
| | | | | | | | | | | | NASIONAL | DAERAH | | | | |
| 1 | 2 | 3 | 4 | 5 | 6 | 7 | 8 | 9 | 10 | 11 | 12 | 13 | 14 | 15 | 16 | 17 |
| | | | <i>Jumlah Lembaga Masyarakat yang Berpartisipasi dalam Forum Musyawarah Perencanaan Pembangunan di Desa</i> | 10 Lembaga Masyarakat | | | 6 Lembaga Masyarakat | 0,00 | - Kab. Madiun, Semua Kecamatan, Semua Kel/Desa - Kab. Madiun, Sawahan, Semua Kel/Desa | PENDAPATAN ASLI DAERAH (PAD) | - | P.D.7 Penguatan Tata Kelola Pemerintahan dalam Meningkatkan Kualitas Pelayanan Publik dan stabilitas Keamanan, Ketertiban Pada Seluruh Elemen Masyarakat | - | 6 Lembaga Masyarakat | 0,00 | KECAMATAN SAWAHAN |
| | 7.01.03.2.01.03 | Peningkatan Efektifitas Kegiatan Pemberdayaan Masyarakat di Wilayah Kecamatan | | | | | | | | | | | | | | |
| | | | <i>Jumlah Laporan Peningkatan Efektivitas Kegiatan Pemberdayaan Masyarakat di Wilayah Kecamatan</i> | 2 Laporan | | | 5 Laporan | 38.481.483,00 | - Kab. Madiun, Sawahan, Semua Kel/Desa | PENDAPATAN ASLI DAERAH (PAD) | - | - | - | 5 Laporan | 38.481.483,00 | KECAMATAN SAWAHAN |
| | | | <i>Jumlah Laporan Peningkatan Efektivitas Kegiatan Pemberdayaan Masyarakat di Wilayah Kecamatan</i> | 2 Laporan | | | 12 Laporan | 38.481.483,00 | - Kab. Madiun, Sawahan, Semua Kel/Desa | PENDAPATAN ASLI DAERAH (PAD) | - | - | - | 12 Laporan | 0,00 | KECAMATAN SAWAHAN |
| | 7.01.03.2.03 | Pemberdayaan Lembaga Masyarakat Tingkat Kecamatan | <i>persentase pemberdayaan lembaga masyarakat yang terselenggara</i> | 13 desa | | | 13 desa | 0,00 | | | - | - | - | 13 desa | 0,00 | KECAMATAN SAWAHAN |
| | 7.01.03.2.03.03 | Penyediaan Sarana dan Prasarana Lembaga Masyarakat | | | | | | | | | | | | | | |
| | | | <i>Jumlah Sarana dan Prasarana Lembaga Masyarakat yang Disediakan</i> | 13 Unit | | | 13 Unit | 0,00 | - Kab. Madiun, Sawahan, Semua Kel/Desa | PENDAPATAN ASLI DAERAH (PAD) | - | - | - | 13 Unit | 0,00 | KECAMATAN SAWAHAN |
| | 7.01.03.2.03.04 | Fasilitasi Pengembangan Usaha Ekonomi Masyarakat | | | | | | | | | | | | | | |
| | | | <i>Jumlah Laporan Fasilitasi Pengembangan Usaha Ekonomi Masyarakat</i> | 3 Laporan | | | 13 Laporan | 0,00 | - Kab. Madiun, Sawahan, Semua Kel/Desa | PENDAPATAN ASLI DAERAH (PAD) | - | - | - | 13 Laporan | 0,00 | KECAMATAN SAWAHAN |
| | 7.01.03.2.03.05 | Fasilitasi Pemanfaatan Teknologi Tepat Guna | | | | | | | | | | | | | | |
| | | | <i>Jumlah Laporan Fasilitasi Pemanfaatan Teknologi Tepat Guna</i> | 3 Laporan | | | 2 Laporan | 0,00 | - Kab. Madiun, Sawahan, Semua Kel/Desa | PENDAPATAN ASLI DAERAH (PAD) | - | - | - | 2 Laporan | 0,00 | KECAMATAN SAWAHAN |
| 3. | 7.01.04 | PROGRAM KOORDINASI KETENTERAMAN DAN KETERTIBAN UMUM | <i>persentase terselenggaranya program koordinasi ketenteraman dan ketertiban umum yang terlaksana</i> | 2 kegiatan | | | 2 kegiatan | 143.590.800,00 | | | | | | 2 kegiatan | 70.295.400,00 | |
| | 7.01.04.2.01 | Koordinasi Upaya Penyelenggaraan Ketenteraman dan Ketertiban Umum | <i>persentase terselenggaranya program koordinasi ketenteraman dan ketertiban umum yang terlaksana</i> | 2 kegiatan | | | 2 kegiatan | 43.590.800,00 | | | - | - | - | 2 kegiatan | 20.295.400,00 | KECAMATAN SAWAHAN |
| | 7.01.04.2.01.02 | Harmonisasi Hubungan dengan Tokoh Agama dan Tokoh Masyarakat | | | | | | | | | | | | | | |

| NO | KODE | URUSAN / BIDANG URUSAN / PROGRAM / KEGIATAN / SUB KEGIATAN | INDIKATOR PROGRAM / KEGIATAN / SUB KEGIATAN | TARGET AKHIR PERIODE RENSTRA OPD | REALISASI CAPAIAN RENJA OPD TAHUN 2022 | PRAKIRAAN CAPAIAN TARGET RENJA OPD TAHUN 2023 | CAPAIAN KINERJA DAN KERANGKA PENDANAAN | | | | | | KELOMPOK SASARAN | PRAKIRAAN MAJU RENCANA TAHUN 2025 | | PERANGKAT DAERAH PENANGGUNG JAWAB |
|----|-----------------|---|---|----------------------------------|--|---|--|---------------------|--|------------------------------|-----------|--------|------------------|-----------------------------------|---------------------|-----------------------------------|
| | | | | | | | TARGET 2024 | PAGU INDIKATIF (Rp) | LOKASI | SUMBER DANA | PRIORITAS | | | TARGET | PAGU INDIKATIF (Rp) | |
| | | | | | | | | | | | NASIONAL | DAERAH | | | | |
| 1 | 2 | 3 | 4 | 5 | 6 | 7 | 8 | 9 | 10 | 11 | 12 | 13 | 14 | 15 | 16 | 17 |
| | | | <i>Jumlah Laporan Pelaksanaan Harmonisasi Hubungan dengan Tokoh Agama dan Tokoh Masyarakat</i> | 1 Laporan | | | 13 Laporan | 23.295.400,00 | - Kab. Madiun, Sawahan, Semua Kel/Desa | PENDAPATAN ASLI DAERAH (PAD) | - | - | - | 13 Laporan | 0,00 | KECAMATAN SAWAHAN |
| | | | <i>Jumlah Laporan Pelaksanaan Harmonisasi Hubungan dengan Tokoh Agama dan Tokoh Masyarakat</i> | 1 Laporan | | | 12 Laporan | 20.295.400,00 | - Kab. Madiun, Sawahan, Semua Kel/Desa | PENDAPATAN ASLI DAERAH (PAD) | - | - | - | 12 Laporan | 20.295.400,00 | KECAMATAN SAWAHAN |
| | 7.01.04.7.03 | Koordinasi Upaya Penyelenggaraan Ketenteraman dan Ketertiban Umum | - | | | | - | 100.000.000,00 | | | - | - | - | - | 50.000.000,00 | KECAMATAN SAWAHAN |
| | 7.01.04.7.03.01 | Sinergitas dengan Kepolisian Negara Republik Indonesia, Tentara Nasional Indonesia dan Instansi Vertikal di Wilayah Kecamatan | | | | | | | | | | | | | | |
| | | | <i>Jumlah Laporan Hasil Sinergitas dengan Kepolisian Negara Republik Indonesia, Tentara Nasional Indonesia dan Instansi Vertikal di Wilayah Kecamatan</i> | | | | 1 Laporan | 50.000.000,00 | - Kab. Madiun, Sawahan, Semua Kel/Desa | PENDAPATAN ASLI DAERAH (PAD) | - | - | - | 1 Laporan | 50.000.000,00 | KECAMATAN SAWAHAN |
| | | | <i>Jumlah Laporan Hasil Sinergitas dengan Kepolisian Negara Republik Indonesia, Tentara Nasional Indonesia dan Instansi Vertikal di Wilayah Kecamatan</i> | | | | 1 Laporan | 50.000.000,00 | - Kab. Madiun, Sawahan, Semua Kel/Desa | PENDAPATAN ASLI DAERAH (PAD) | - | - | - | 1 Laporan | 0,00 | KECAMATAN SAWAHAN |
| 4. | 7.01.05 | PROGRAM PENYELENGGARAAN URUSAN PEMERINTAHAN UMUM | <i>persentase layanan penyelenggaraan urusan pemerintahan umum</i> | 4 laporan | | | 4 laporan | 3.000.000,00 | | | | | | 4 laporan | 3.000.000,00 | |
| | 7.01.05.2.01 | Penyelenggaraan Urusan Pemerintahan Umum Sesuai Penugasan Kepala Daerah | <i>persentase layanan penyelenggaraan urusan pemerintahan umum</i> | 4 laporan | | | 4 laporan | 3.000.000,00 | | | - | - | - | 4 laporan | 3.000.000,00 | KECAMATAN SAWAHAN |
| | 7.01.05.2.01.03 | Pembinaan Persatuan dan Kesatuan Bangsa | | | | | | | | | | | | | | |
| | | | <i>Jumlah Orang yang Mengikuti Pembinaan Persatuan dan Kesatuan Bangsa</i> | 100 Orang | | | 50 Orang | 0,00 | - Kab. Madiun, Sawahan, Semua Kel/Desa | PENDAPATAN ASLI DAERAH (PAD) | - | - | - | 50 Orang | 0,00 | KECAMATAN SAWAHAN |
| | 7.01.05.2.01.04 | Pembinaan Kerukunan Antar Suku dan Intra Suku, Umat Beragama, Ras, dan Golongan Lainnya Guna Mewujudkan Stabilitas Keamanan Lokal, Regional, dan Nasional | | | | | | | | | | | | | | |

| NO | KODE | URUSAN / BIDANG URUSAN / PROGRAM / KEGIATAN / SUB KEGIATAN | INDIKATOR PROGRAM / KEGIATAN / SUB KEGIATAN | TARGET AKHIR PERIODE RENSTRA OPD | REALISASI CAPAIAN RENJA OPD TAHUN 2022 | PRAKIRAAN CAPAIAN TARGET RENJA OPD TAHUN 2023 | CAPAIAN KINERJA DAN KERANGKA PENDANAAN | | | | | KELOMPOK SASARAN | PRAKIRAAN MAJU RENCANA TAHUN 2025 | | PERANGKAT DAERAH PENANGGUNG JAWAB | |
|----|-----------------|--|--|----------------------------------|--|---|--|----------------------|--|------------------------------------|-----------|--|-----------------------------------|---------------------|-----------------------------------|-------------------|
| | | | | | | | TARGET 2024 | PAGU INDIKATIF (Rp) | LOKASI | SUMBER DANA | PRIORITAS | | TARGET | PAGU INDIKATIF (Rp) | | |
| | | | | | | | | | | | NASIONAL | | | | | DAERAH |
| 1 | 2 | 3 | 4 | 5 | 6 | 7 | 8 | 9 | 10 | 11 | 12 | 13 | 14 | 15 | 16 | 17 |
| | | | <i>Jumlah Orang yang Mengikuti Pembinaan Kerukunan Antar Suku dan Intra Suku, Umat Beragama, Ras, dan Golongan Lainnya Guna Mewujudkan Stabilitas Keamanan Lokal, Regional, dan Nasional</i> | 70 Orang | | | 50 Orang | 3.000.000,00 | - Kab. Madiun, Sawahan, Semua Kel/Desa | DANA TRANSFER UMUM-DANA BAGI HASIL | - | P.D.7 Penguatan Tata Kelola Pemerintahan dalam Meningkatkan Kualitas Pelayanan Publik dan stabilitas Keamanan, Ketertiban Pada Seluruh Elemen Masyarakat | - | 50 Orang | 3.000.000,00 | KECAMATAN SAWAHAN |
| | | | <i>Jumlah Orang yang Mengikuti Pembinaan Kerukunan Antar Suku dan Intra Suku, Umat Beragama, Ras, dan Golongan Lainnya Guna Mewujudkan Stabilitas Keamanan Lokal, Regional, dan Nasional</i> | 70 Orang | | | 50 Orang | 0,00 | - Kab. Madiun, Sawahan, Semua Kel/Desa | PENDAPATAN ASLI DAERAH (PAD) | - | - | - | 50 Orang | 0,00 | KECAMATAN SAWAHAN |
| | 7.01.05.2.01.08 | Pelaksanaan Tugas Forum Koordinasi Pimpinan di Kecamatan | | | | | | | | | | | | | | |
| | | | <i>Jumlah Dokumen Tugas Forum Koordinasi Pimpinan di Kecamatan</i> | 1 Dokumen | | | 2 Dokumen | 0,00 | - Kab. Madiun, Sawahan, Semua Kel/Desa | PENDAPATAN ASLI DAERAH (PAD) | - | - | - | 2 Dokumen | 0,00 | KECAMATAN SAWAHAN |
| 5. | 7.01.06 | PROGRAM PEMBINAAN DAN PENGAWASAN PEMERINTAHAN DESA | <i>persentase layanan pembinaan dan pengawasan pemerintahan desa</i> | 100 persen | | | 100 persen | 36.940.000,00 | | | | | | 100 persen | 18.470.000,00 | |
| | 7.01.06.2.01 | Fasilitasi, Rekomendasi dan Koordinasi Pembinaan dan Pengawasan Pemerintahan Desa | <i>persentase layanan pembinaan dan pengawasan pemerintahan desa</i> | 100% persen | | | 100% persen | 36.940.000,00 | | | - | - | - | 100% persen | 18.470.000,00 | KECAMATAN SAWAHAN |
| | 7.01.06.2.01.02 | Fasilitasi Administrasi Tata Pemerintahan Desa | | | | | | | | | | | | | | |
| | | | <i>Jumlah Dokumen yang Difasilitasi dalam rangka Administrasi Tata Pemerintahan Desa</i> | 1 Dokumen | | | 2 Dokumen | 18.470.000,00 | - Kab. Madiun, Sawahan, Semua Kel/Desa | PENDAPATAN ASLI DAERAH (PAD) | - | - | - | 2 Dokumen | 18.470.000,00 | KECAMATAN SAWAHAN |
| | | | <i>Jumlah Dokumen yang Difasilitasi dalam rangka Administrasi Tata Pemerintahan Desa</i> | 1 Dokumen | | | 12 Dokumen | 18.470.000,00 | - Kab. Madiun, Sawahan, Semua Kel/Desa | PENDAPATAN ASLI DAERAH (PAD) | - | - | - | 12 Dokumen | 0,00 | KECAMATAN SAWAHAN |
| | 7.01.06.2.01.03 | Fasilitasi Pengelolaan Keuangan Desa dan Pendayagunaan Aset Desa | | | | | | | | | | | | | | |
| | | | <i>Jumlah Dokumen yang Difasilitasi dalam rangka Pengelolaan Keuangan Desa dan Pendayagunaan Aset Desa</i> | 1 Dokumen | | | 13 Dokumen | 0,00 | - Kab. Madiun, Sawahan, Semua Kel/Desa | PENDAPATAN ASLI DAERAH (PAD) | - | - | - | 13 Dokumen | 0,00 | KECAMATAN SAWAHAN |
| | 7.01.06.2.01.05 | Fasilitasi Pelaksanaan Tugas Kepala Desa dan Perangkat Desa | | | | | | | | | | | | | | |

| NO | KODE | URUSAN / BIDANG URUSAN / PROGRAM / KEGIATAN / SUB KEGIATAN | INDIKATOR PROGRAM / KEGIATAN / SUB KEGIATAN | TARGET AKHIR PERIODE RENSTRA OPD | REALISASI CAPAIAN RENJA OPD TAHUN 2022 | PRAKIRAAN CAPAIAN TARGET RENJA OPD TAHUN 2023 | CAPAIAN KINERJA DAN KERANGKA PENDANAAN | | | | | | KELOMPOK SASARAN | PRAKIRAAN MAJU RENCANA TAHUN 2025 | | PERANGKAT DAERAH PENANGGUNG JAWAB |
|--------------------|-----------------|---|--|--|---|---|--|-------------------------|--|------------------------------|-----------|--------|---------------------|--------------------------------------|-------------------------|--------------------------------------|
| | | | | | | | TARGET 2024 | PAGU INDIKATIF (Rp) | LOKASI | SUMBER DANA | PRIORITAS | | | TARGET | PAGU INDIKATIF (Rp) | |
| | | | | | | | | | | | NASIONAL | DAERAH | | | | |
| 1 | 2 | 3 | 4 | 5 | 6 | 7 | 8 | 9 | 10 | 11 | 12 | 13 | 14 | 15 | 16 | 17 |
| | | | <i>Jumlah Dokumen Fasilitasi dalam rangka Pelaksanaan Tugas Kepala Desa dan Perangkat Desa</i> | 1 Dokumen | | | 13 Dokumen | 0,00 | - Kab. Madiun, Sawahan, Semua Kel/Desa | PENDAPATAN ASLI DAERAH (PAD) | - | - | - | 13 Dokumen | 0,00 | KECAMATAN SAWAHAN |
| | 7.01.06.2.01.08 | Rekomendasi Pengangkatan dan Pemberhentian Perangkat Desa | | | | | | | | | | | | | | |
| | | | <i>Jumlah Dokumen Rekomendasi Pengangkatan dan Pemberhentian Perangkat Desa</i> | 1 Dokumen | | | 13 Dokumen | 0,00 | - Kab. Madiun, Sawahan, Semua Kel/Desa | PENDAPATAN ASLI DAERAH (PAD) | - | - | - | 13 Dokumen | 0,00 | KECAMATAN SAWAHAN |
| J U M L A H | | | | | | | | 2.865.409.168,00 | | | | | | | 2.775.005.068,00 | |

**RENCANA KERJA ORGANISASI PERANGKAT DAERAH (RENJA OPD)
KECAMATAN SARADAN KAB. MADIUN
TAHUN 2024**

| NO | KODE | URUSAN / BIDANG URUSAN / PROGRAM / KEGIATAN / SUB KEGIATAN | INDIKATOR PROGRAM / KEGIATAN / SUB KEGIATAN | TARGET AKHIR PERIODE RENSTRA OPD | REALISASI CAPAIAN RENJA OPD TAHUN 2022 | PRAKIRAAN CAPAIAN TARGET RENJA OPD TAHUN 2023 | CAPAIAN KINERJA DAN KERANGKA PENDANAAN | | | | | KELOMPOK SASARAN | PRAKIRAAN MAJU RENCANA TAHUN 2025 | | PERANGKAT DAERAH PENANGGUNG JAWAB | | |
|----|-----------------|--|--|--|---|---|--|-------------------------|--------|-------------|-----------|---|--------------------------------------|-----------------------|--------------------------------------|-------------------------|--|
| | | | | | | | TARGET 2024 | PAGU INDIKATIF (Rp) | LOKASI | SUMBER DANA | PRIORITAS | | TARGET | PAGU INDIKATIF (Rp) | | | |
| | | | | | | | | | | | NASIONAL | | | | | DAERAH | |
| 1 | 2 | 3 | 4 | 5 | 6 | 7 | 8 | 9 | 10 | 11 | 12 | 13 | 14 | 15 | 16 | 17 | |
| | | KECAMATAN SARADAN | | | | | | 2.754.121.087,00 | | | | | | | | 2.753.350.087,00 | |
| | 7 | UNSUR KEWILAYAHAN | | | | | | 2.754.121.087,00 | | | | | | | | 2.753.350.087,00 | |
| | 7.01 | KECAMATAN | | | | | | 2.754.121.087,00 | | | | | | | | 2.753.350.087,00 | |
| 1. | 7.01.01 | PROGRAM PENUNJANG URUSAN PEMERINTAHAN DAERAH KABUPATEN/KOTA | <i>Kepuasan ASN terhadap pelayanan kesekretariatan Perangkat Daerah Nilai SAKIP Perangkat Daerah</i> | 80,01 nilai | | | 90 persen 80 nilai | 2.541.271.087,00 | | | | | | 90 persen 80 nilai | 2.554.350.087,00 | | |
| | 7.01.01.2.02 | Administrasi Keuangan Perangkat Daerah | <i>Jumlah dokumen administrasi keuangan PD yang tercukupi</i> | 23 dokumen | | | 23 dokumen | 2.452.271.087,00 | | | - | PP2 - Penguatan Konektivita s Antar Wilayah dalam Upaya Pem erataan Hasil Pemb angunan serta Penin gkatan Layanan Inf rastruktur P.D.5 Penguatan Infrastrukt ur untuk Mendukung Pengemban gan Ekonomi dan Pelayanan Dasar | - | 23 dokumen | 2.450.350.087,00 | KECAMATAN SARADAN | |
| | 7.01.01.2.02.01 | Penyediaan Gaji dan Tunjangan ASN | | | | | | | | | | | | | | | |

| NO | KODE | URUSAN / BIDANG URUSAN / PROGRAM / KEGIATAN / SUB KEGIATAN | INDIKATOR PROGRAM / KEGIATAN / SUB KEGIATAN | TARGET AKHIR PERIODE RENSTRA OPD | REALISASI CAPAIAN RENJA OPD TAHUN 2022 | PRAKIRAAN CAPAIAN TARGET RENJA OPD TAHUN 2023 | CAPAIAN KINERJA DAN KERANGKA PENDANAAN | | | | | | KELOMPOK SASARAN | PRAKIRAAN MAJU RENCANA TAHUN 2025 | | PERANGKAT DAERAH PENANGGUNG JAWAB |
|----|-----------------|---|--|--|---|---|--|---------------------|--|------------------------------------|-----------|--|---------------------|--------------------------------------|---------------------|--------------------------------------|
| | | | | | | | TARGET 2024 | PAGU INDIKATIF (Rp) | LOKASI | SUMBER DANA | PRIORITAS | | | TARGET | PAGU INDIKATIF (Rp) | |
| | | | | | | | | | | | NASIONAL | DAERAH | | | | |
| 1 | 2 | 3 | 4 | 5 | 6 | 7 | 8 | 9 | 10 | 11 | 12 | 13 | 14 | 15 | 16 | 17 |
| | | | <i>Jumlah Orang yang Menerima Gaji dan Tunjangan ASN</i> | 35 Orang/bulan | | | 1 Orang/bulan | 2.452.271.087,00 | - Kab. Madiun, Saradan, Semua Kel/Desa | PENDAPATAN ASLI DAERAH (PAD) | - | PP2 - Penguatan Konektivita s Antar Wilayah dalam Upaya Pem erataan Hasil Pemb angunan serta Penin gkatan Layanan Inf rastruktur P.D.5 Penguatan Infrastrukt r untuk Mendukung Pengemba ngan Ekonomi dan Pelayanan Dasar | - | 1 Orang/bulan | 2.450.350.087,00 | KECAMATAN SARADAN |
| | 7.01.01.2.06 | Administrasi Umum Perangkat Daerah | - | | | | - | 89.000.000,00 | | | - | PP1 - Pemulihan Ekonomi Kerakyatan melalui Pen ingkatan Nilai Tambah Sektor Sekunder dan Pariwisata; P.D.1 Peng optimalan Ketahanan Ekonomi melalui Nilai Sektor Potensial | - | - | 104.000.000,00 | KECAMATAN SARADAN |
| | 7.01.01.2.06.01 | Penyediaan Komponen Instalasi Listrik/Penerangan Bangunan Kantor | | | | | | | | | | | | | | |

| NO | KODE | URUSAN / BIDANG URUSAN / PROGRAM / KEGIATAN / SUB KEGIATAN | INDIKATOR PROGRAM / KEGIATAN / SUB KEGIATAN | TARGET AKHIR PERIODE RENSTRA OPD | REALISASI CAPAIAN RENJA OPD TAHUN 2022 | PRAKIRAAN CAPAIAN TARGET RENJA OPD TAHUN 2023 | CAPAIAN KINERJA DAN KERANGKA PENDANAAN | | | | | | KELOMPOK SASARAN | PRAKIRAAN MAJU RENCANA TAHUN 2025 | | PERANGKAT DAERAH PENANGGUNG JAWAB |
|----|-----------------|---|---|--|---|---|--|---------------------|--|------------------------------|-----------|--|---------------------|--------------------------------------|---------------------|--------------------------------------|
| | | | | | | | TARGET 2024 | PAGU INDIKATIF (Rp) | LOKASI | SUMBER DANA | PRIORITAS | | | TARGET | PAGU INDIKATIF (Rp) | |
| | | | | | | | | | | | NASIONAL | DAERAH | | | | |
| 1 | 2 | 3 | 4 | 5 | 6 | 7 | 8 | 9 | 10 | 11 | 12 | 13 | 14 | 15 | 16 | 17 |
| | | | <i>Jumlah Paket Komponen Instalasi Listrik/Penerangan Bangunan Kantor yang Disediakan</i> | 1 Paket | | | 1 Paket | 7.500.000,00 | - Kab. Madiun, Saradan, Semua Kel/Desa | PENDAPATAN ASLI DAERAH (PAD) | - | PP1 - Pemulihan Ekonomi Kerakyatan melalui Peningkatan Nilai Tambah Sektor Sekunder dan Pariwisata; P.D.1 Peningkatan Ketahanan Ekonomi melalui Nilai Sektor Potensial | - | 1 Paket | 9.000.000,00 | KECAMATAN SARADAN |
| | 7.01.01.2.06.02 | Penyediaan Peralatan dan Perlengkapan Kantor | | | | | | | | | | | | | | |
| | | | <i>Jumlah Paket Peralatan dan Perlengkapan Kantor yang Disediakan</i> | 6 Paket | | | 2 Paket | 29.500.000,00 | - Kab. Madiun, Saradan, Semua Kel/Desa | PENDAPATAN ASLI DAERAH (PAD) | - | PP2 - Penguatan Konektivitas Antar Wilayah dalam Upaya Pemerataan Hasil Pembangunan serta Peningkatan Layanan Infrastruktur P.D.1 Peningkatan Ketahanan Ekonomi melalui Nilai Sektor Potensial | - | 2 Paket | 30.000.000,00 | KECAMATAN SARADAN |
| | 7.01.01.2.06.03 | Penyediaan Peralatan Rumah Tangga | | | | | | | | | | | | | | |
| | | | <i>Jumlah Paket Peralatan Rumah Tangga yang Disediakan</i> | 1 Paket | | | 1 Paket | 10.000.000,00 | - Kab. Madiun, Saradan, Semua Kel/Desa | PENDAPATAN ASLI DAERAH (PAD) | - | PP1 - Pemulihan Ekonomi Kerakyatan melalui Peningkatan Nilai Tambah Sektor Sekunder dan Pariwisata; P.D.6 Penguatan ketahanan Bencana dan kualitas lingkungan Hidup | - | 1 Paket | 15.000.000,00 | KECAMATAN SARADAN |

| NO | KODE | URUSAN / BIDANG URUSAN / PROGRAM / KEGIATAN / SUB KEGIATAN | INDIKATOR PROGRAM / KEGIATAN / SUB KEGIATAN | TARGET AKHIR PERIODE RENSTRA OPD | REALISASI CAPAIAN RENJA OPD TAHUN 2022 | PRAKIRAAN CAPAIAN TARGET RENJA OPD TAHUN 2023 | CAPAIAN KINERJA DAN KERANGKA PENDANAAN | | | | | | KELOMPOK SASARAN | PRAKIRAAN MAJU RENCANA TAHUN 2025 | | PERANGKAT DAERAH PENANGGUNG JAWAB |
|----|-----------------|---|---|--|---|---|--|---------------------|--|------------------------------|-----------|--|---------------------|--------------------------------------|---------------------|--------------------------------------|
| | | | | | | | TARGET 2024 | PAGU INDIKATIF (Rp) | LOKASI | SUMBER DANA | PRIORITAS | | | TARGET | PAGU INDIKATIF (Rp) | |
| | | | | | | | | | | | NASIONAL | DAERAH | | | | |
| 1 | 2 | 3 | 4 | 5 | 6 | 7 | 8 | 9 | 10 | 11 | 12 | 13 | 14 | 15 | 16 | 17 |
| | 7.01.01.2.06.04 | Penyediaan Bahan Logistik Kantor | | | | | | | | | | | | | | |
| | | | <i>Jumlah Paket Bahan Logistik Kantor yang Disediakan</i> | 5 Paket | | | 2 Paket | 30.000.000,00 | - Kab. Madiun, Saradan, Semua Kel/Desa | PENDAPATAN ASLI DAERAH (PAD) | - | PP1 - Pemulihan Ekonomi Kerakyatan melalui Peningkatan Nilai Tambah Sektor Sekunder dan Pariwisata; P.D.7 Penguatan Tata Kelola Pemerintahan dalam Meningkatkan Kualitas Pelayanan Publik dan stabilitas Keamanan, Ketertiban Pada Seluruh Elemen Masyarakat | - | 2 Paket | 35.000.000,00 | KECAMATAN SARADAN |
| | 7.01.01.2.06.05 | Penyediaan Barang Cetak dan Penggandaan | | | | | | | | | | | | | | |
| | | | - | 1 Paket | | | - | 12.000.000,00 | - Kab. Madiun, Saradan, Semua Kel/Desa | PENDAPATAN ASLI DAERAH (PAD) | - | PP1 - Pemulihan Ekonomi Kerakyatan melalui Peningkatan Nilai Tambah Sektor Sekunder dan Pariwisata; P.D.6 Penguatan ketahanan Bencana dan kualitas lingkungan Hidup | - | - | 15.000.000,00 | KECAMATAN SARADAN |
| 2. | 7.01.02 | PROGRAM PENYELENGGARAAN PEMERINTAHAN DAN PELAYANAN PUBLIK | <i>Persentase Layanan Penyelenggaraan Pemerintahan dan pelayanan publik</i> | 100 Persen | | | 100 Persen | 19.850.000,00 | | | | | | 100 Persen | 20.000.000,00 | |

| NO | KODE | URUSAN / BIDANG URUSAN / PROGRAM / KEGIATAN / SUB KEGIATAN | INDIKATOR PROGRAM / KEGIATAN / SUB KEGIATAN | TARGET AKHIR PERIODE RENSTRA OPD | REALISASI CAPAIAN RENJA OPD TAHUN 2022 | PRAKIRAAN CAPAIAN TARGET RENJA OPD TAHUN 2023 | CAPAIAN KINERJA DAN KERANGKA PENDANAAN | | | | | | KELOMPOK SASARAN | PRAKIRAAN MAJU RENCANA TAHUN 2025 | | PERANGKAT DAERAH PENANGGUNG JAWAB |
|----|-----------------|--|---|----------------------------------|--|---|--|----------------------|--|------------------------------|-----------|--|------------------|-----------------------------------|----------------------|-----------------------------------|
| | | | | | | | TARGET 2024 | PAGU INDIKATIF (Rp) | LOKASI | SUMBER DANA | PRIORITAS | | | TARGET | PAGU INDIKATIF (Rp) | |
| | | | | | | | | | | | NASIONAL | DAERAH | | | | |
| 1 | 2 | 3 | 4 | 5 | 6 | 7 | 8 | 9 | 10 | 11 | 12 | 13 | 14 | 15 | 16 | 17 |
| | 7.01.02.2.02 | Penyelenggaraan Urusan Pemerintahan yang Tidak Dilaksanakan oleh Unit Kerja Perangkat Daerah yang Ada di Kecamatan | - | | | | | 19.850.000,00 | | | - | PP1 - Pemulihan Ekonomi Kerakyatan melalui Peningkatan Nilai Tambah Sektor Sekunder dan Pariwisata; P.D.5 Penguatan Infrastruktur untuk Mendukung Pengembangan Ekonomi dan Pelayanan Dasar | - | | 20.000.000,00 | KECAMATAN SARADAN |
| | 7.01.02.2.02.02 | Fasilitasi Percepatan Pencapaian Standar Pelayanan Minimal di Wilayah Kecamatan | | | | | | | | | | | | | | |
| | | | <i>Jumlah Laporan Fasilitasi Percepatan Pencapaian Standar Pelayanan Minimal di Wilayah Kecamatan</i> | | | | 1 Laporan | 19.850.000,00 | - Kab. Madiun, Saradan, Semua Kel/Desa | PENDAPATAN ASLI DAERAH (PAD) | - | PP1 - Pemulihan Ekonomi Kerakyatan melalui Peningkatan Nilai Tambah Sektor Sekunder dan Pariwisata; P.D.5 Penguatan Infrastruktur untuk Mendukung Pengembangan Ekonomi dan Pelayanan Dasar | - | 1 Laporan | 20.000.000,00 | KECAMATAN SARADAN |
| 3. | 7.01.03 | PROGRAM PEMBERDAYAAN MASYARAKAT DESA DAN KELURAHAN | <i>Persentase Layanan Pemberdayaan Masyarakat Desa dan Kelurahan</i> | 100 % | | | 100 % | 63.000.000,00 | | | | | | 100 % | 45.000.000,00 | |

| NO | KODE | URUSAN / BIDANG URUSAN / PROGRAM / KEGIATAN / SUB KEGIATAN | INDIKATOR PROGRAM / KEGIATAN / SUB KEGIATAN | TARGET AKHIR PERIODE RENSTRA OPD | REALISASI CAPAIAN RENJA OPD TAHUN 2022 | PRAKIRAAN CAPAIAN TARGET RENJA OPD TAHUN 2023 | CAPAIAN KINERJA DAN KERANGKA PENDANAAN | | | | | | KELOMPOK SASARAN | PRAKIRAAN MAJU RENCANA TAHUN 2025 | | PERANGKAT DAERAH PENANGGUNG JAWAB |
|----|-----------------|---|---|--|---|---|--|---------------------|--|------------------------------------|-----------|---|---------------------|--------------------------------------|---------------------|--------------------------------------|
| | | | | | | | TARGET 2024 | PAGU INDIKATIF (Rp) | LOKASI | SUMBER DANA | PRIORITAS | | | TARGET | PAGU INDIKATIF (Rp) | |
| | | | | | | | | | | | NASIONAL | DAERAH | | | | |
| 1 | 2 | 3 | 4 | 5 | 6 | 7 | 8 | 9 | 10 | 11 | 12 | 13 | 14 | 15 | 16 | 17 |
| | 7.01.03.2.01 | Koordinasi Kegiatan Pemberdayaan Desa | - | | | | - | 43.000.000,00 | | | - | PP1 - Pemulihan Ekonomi Kerakyatan melalui Pen ingkatan Nilai Tambah Sektor Sekunder dan Pariwisata; P.D.5 Penguatan Infrastrukt ur untuk Mendukung Pengemban gan Ekonomi dan Pelayanan Dasar | - | - | 45.000.000,00 | KECAMATAN SARADAN |
| | 7.01.03.2.01.01 | Peningkatan Partisipasi Masyarakat dalam Forum Musyawarah Perencanaan Pembangunan di Desa | | | | | | | | | | | | | | |
| | | | <i>Jumlah Lembaga Kemasyarakatan yang Berpartisipasi dalam Forum Musyawarah Perencanaan Pembangunan di Desa</i> | 10 Lembaga Kemasyarak atan | | | 2 Lembaga K emasyarakat an | 43.000.000,00 | - Kab. Madiun, Saradan, Semua Kel/Desa | PENDAPATAN ASLI DAERAH (PAD) | - | PP1 - Pemulihan Ekonomi Kerakyatan melalui Pen ingkatan Nilai Tambah Sektor Sekunder dan Pariwisata; P.D.5 Penguatan Infrastrukt ur untuk Mendukung Pengemban gan Ekonomi dan Pelayanan Dasar | - | 2 Lembaga K emasyarak an | 45.000.000,00 | KECAMATAN SARADAN |

| NO | KODE | URUSAN / BIDANG URUSAN / PROGRAM / KEGIATAN / SUB KEGIATAN | INDIKATOR PROGRAM / KEGIATAN / SUB KEGIATAN | TARGET AKHIR PERIODE RENSTRA OPD | REALISASI CAPAIAN RENJA OPD TAHUN 2022 | PRAKIRAAN CAPAIAN TARGET RENJA OPD TAHUN 2023 | CAPAIAN KINERJA DAN KERANGKA PENDANAAN | | | | | | KELOMPOK SASARAN | PRAKIRAAN MAJU RENCANA TAHUN 2025 | | PERANGKAT DAERAH PENANGGUNG JAWAB |
|----|-----------------|--|--|----------------------------------|--|---|--|---------------------|--|------------------------------|-----------|---|------------------|-----------------------------------|---------------------|-----------------------------------|
| | | | | | | | TARGET 2024 | PAGU INDIKATIF (Rp) | LOKASI | SUMBER DANA | PRIORITAS | | | TARGET | PAGU INDIKATIF (Rp) | |
| | | | | | | | | | | | NASIONAL | DAERAH | | | | |
| 1 | 2 | 3 | 4 | 5 | 6 | 7 | 8 | 9 | 10 | 11 | 12 | 13 | 14 | 15 | 16 | 17 |
| | 7.01.03.2.03 | Pemberdayaan Lembaga Kemasyarakatan Tingkat Kecamatan | - | | | | - | 20.000.000,00 | | | - | PP1 - Pemulihan Ekonomi Kerakyatan melalui Peningkatan Nilai Tambah Sektor Sekunder dan Pariwisata; P.D.3 Pengoptimalan Akses Pelayanan Kesehatan, Pendidikan, Pemberdayaan Keluarga, Daya Saing Ketenagakerjaan Dalam Peningkatan Kemiskinan | - | - | 0,00 | KECAMATAN SARADAN |
| | 7.01.03.2.03.01 | Penyelenggaraan Lembaga Kemasyarakatan | | | | | | | | | | | | | | |
| | | | <i>Jumlah Lembaga Kemasyarakatan yang Diselenggarakan</i> | 13 Lembaga Kemasyarakatan | | | 1 Lembaga Kemasyarakatan | 20.000.000,00 | - Kab. Madiun, Saradan, Semua Kel/Desa | PENDAPATAN ASLI DAERAH (PAD) | - | PP1 - Pemulihan Ekonomi Kerakyatan melalui Peningkatan Nilai Tambah Sektor Sekunder dan Pariwisata; P.D.3 Pengoptimalan Akses Pelayanan Kesehatan, Pendidikan, Pemberdayaan Keluarga, Daya Saing Ketenagakerjaan Dalam Peningkatan Kemiskinan | - | 1 Lembaga Kemasyarakatan | 0,00 | KECAMATAN SARADAN |
| 4. | 7.01.04 | PROGRAM KOORDINASI KETENTRAMAN DAN KETERTIBAN UMUM | <i>Persentase Layanan Koordinasi Ketentraman dan Ketertiban Umum</i> | 100 % | | | 100 % | 75.000.000,00 | | | | | | 100 % | 76.000.000,00 | |

| NO | KODE | URUSAN / BIDANG URUSAN / PROGRAM / KEGIATAN / SUB KEGIATAN | INDIKATOR PROGRAM / KEGIATAN / SUB KEGIATAN | TARGET AKHIR PERIODE RENSTRA OPD | REALISASI CAPAIAN RENJA OPD TAHUN 2022 | PRAKIRAAN CAPAIAN TARGET RENJA OPD TAHUN 2023 | CAPAIAN KINERJA DAN KERANGKA PENDANAAN | | | | | KELOMPOK SASARAN | PRAKIRAAN MAJU RENCANA TAHUN 2025 | | PERANGKAT DAERAH PENANGGUNG JAWAB | |
|----|-----------------|---|---|--|---|---|--|----------------------|--|------------------------------|-----------|--|--------------------------------------|---------------------|--------------------------------------|-------------------|
| | | | | | | | TARGET 2024 | PAGU INDIKATIF (Rp) | LOKASI | SUMBER DANA | PRIORITAS | | TARGET | PAGU INDIKATIF (Rp) | | |
| | | | | | | | | | | | NASIONAL | | | | | DAERAH |
| 1 | 2 | 3 | 4 | 5 | 6 | 7 | 8 | 9 | 10 | 11 | 12 | 13 | 14 | 15 | 16 | 17 |
| | 7.01.04.2.01 | Koordinasi Upaya Penyelenggaraan Ketenteraman dan Ketertiban Umum | - | | | | - | 75.000.000,00 | | | - | PP7 - Peningkatan Ketenteraman, Ketertiban Umum dan peningkatan kualitas pelayanan publik bagi Masyarakat di Jawa Timur P.D.2 Peningkatan Pembangunan Infrastruktur Penunjang Aksesibilitas Masyarakat | - | - | 76.000.000,00 | KECAMATAN SARADAN |
| | 7.01.04.2.01.01 | Sinergitas dengan Kepolisian Negara Republik Indonesia, Tentara Nasional Indonesia dan Instansi Vertikal di Wilayah Kecamatan | | | | | | | | | | | | | | |
| | | | <i>Jumlah Laporan Hasil Sinergitas dengan Kepolisian Negara Republik Indonesia, Tentara Nasional Indonesia dan Instansi Vertikal di Wilayah Kecamatan</i> | 1 Laporan | | | 3 Laporan | 75.000.000,00 | - Kab. Madiun, Saradan, Semua Kel/Desa | PENDAPATAN ASLI DAERAH (PAD) | - | PP7 - Peningkatan Ketenteraman, Ketertiban Umum dan peningkatan kualitas pelayanan publik bagi Masyarakat di Jawa Timur P.D.2 Peningkatan Pembangunan Infrastruktur Penunjang Aksesibilitas Masyarakat | - | 3 Laporan | 76.000.000,00 | KECAMATAN SARADAN |
| 5. | 7.01.06 | PROGRAM PEMBINAAN DAN PENGAWASAN PEMERINTAHAN DESA | <i>Persentase Layanan Penyelenggaraan Urusan Pemerintahan Umum</i> | 100 % | | | 100 % | 55.000.000,00 | | | | | | 100 % | 58.000.000,00 | |

| NO | KODE | URUSAN / BIDANG URUSAN / PROGRAM / KEGIATAN / SUB KEGIATAN | INDIKATOR PROGRAM / KEGIATAN / SUB KEGIATAN | TARGET AKHIR PERIODE RENSTRA OPD | REALISASI CAPAIAN RENJA OPD TAHUN 2022 | PRAKIRAAN CAPAIAN TARGET RENJA OPD TAHUN 2023 | CAPAIAN KINERJA DAN KERANGKA PENDANAAN | | | | | | KELOMPOK SASARAN | PRAKIRAAN MAJU RENCANA TAHUN 2025 | | PERANGKAT DAERAH PENANGGUNG JAWAB |
|--------------------|-----------------|--|--|--|---|---|--|-------------------------|--|------------------------------|-----------|--|---------------------|--------------------------------------|-------------------------|--------------------------------------|
| | | | | | | | TARGET 2024 | PAGU INDIKATIF (Rp) | LOKASI | SUMBER DANA | PRIORITAS | | | TARGET | PAGU INDIKATIF (Rp) | |
| | | | | | | | | | | | NASIONAL | DAERAH | | | | |
| 1 | 2 | 3 | 4 | 5 | 6 | 7 | 8 | 9 | 10 | 11 | 12 | 13 | 14 | 15 | 16 | 17 |
| | 7.01.06.2.01 | Fasilitasi, Rekomendasi dan Koordinasi Pembinaan dan Pengawasan Pemerintahan Desa | - | | | | - | 55.000.000,00 | | | - | PP1 - Pemulihan Ekonomi Kerakyatan melalui Peningkatan Nilai Tambah Sektor Sekunder dan Pariwisata; P.D.5 Penguatan Infrastruktur untuk Mendukung Pengembangan Ekonomi dan Pelayanan Dasar | - | - | 58.000.000,00 | KECAMATAN SARADAN |
| | 7.01.06.2.01.02 | Fasilitasi Administrasi Tata Pemerintahan Desa | | | | | | | | | | | | | | |
| | | | <i>Jumlah Dokumen yang Difasilitasi dalam rangka Administrasi Tata Pemerintahan Desa</i> | 1 Dokumen | | | 4 Dokumen | 55.000.000,00 | - Kab. Madiun, Saradan, Semua Kel/Desa | PENDAPATAN ASLI DAERAH (PAD) | - | PP1 - Pemulihan Ekonomi Kerakyatan melalui Peningkatan Nilai Tambah Sektor Sekunder dan Pariwisata; P.D.5 Penguatan Infrastruktur untuk Mendukung Pengembangan Ekonomi dan Pelayanan Dasar | - | 4 Dokumen | 58.000.000,00 | KECAMATAN SARADAN |
| J U M L A H | | | | | | | | 2.754.121.087,00 | | | | | | | 2.753.350.087,00 | |

**RENCANA KERJA ORGANISASI PERANGKAT DAERAH (RENJA OPD)
KECAMATAN WUNGU KAB. MADIUN
TAHUN 2024**

| NO | KODE | URUSAN / BIDANG URUSAN / PROGRAM / KEGIATAN / SUB KEGIATAN | INDIKATOR PROGRAM / KEGIATAN / SUB KEGIATAN | TARGET AKHIR PERIODE RENSTRA OPD | REALISASI CAPAIAN RENJA OPD TAHUN 2022 | PRAKIRAAN CAPAIAN TARGET RENJA OPD TAHUN 2023 | CAPAIAN KINERJA DAN KERANGKA PENDANAAN | | | | | | KELOMPOK SASARAN | PRAKIRAAN MAJU RENCANA TAHUN 2025 | | PERANGKAT DAERAH PENANGGUNG JAWAB |
|----|-----------------|---|--|--|---|---|--|-------------------------|--------|-------------|-----------|---|---------------------|--------------------------------------|-------------------------|--------------------------------------|
| | | | | | | | TARGET 2024 | PAGU INDIKATIF (Rp) | LOKASI | SUMBER DANA | PRIORITAS | | | TARGET | PAGU INDIKATIF (Rp) | |
| | | | | | | | | | | | NASIONAL | DAERAH | | | | |
| 1 | 2 | 3 | 4 | 5 | 6 | 7 | 8 | 9 | 10 | 11 | 12 | 13 | 14 | 15 | 16 | 17 |
| | | KECAMATAN WUNGU | | | | | | 4.563.720.845,00 | | | | | | | 4.534.113.610,00 | |
| | 7 | UNSUR KEWILAYAHAN | | | | | | 4.563.720.845,00 | | | | | | | 4.534.113.610,00 | |
| | 7.01 | KECAMATAN | | | | | | 4.392.672.455,00 | | | | | | | 4.342.462.970,00 | |
| 1. | 7.01.01 | PROGRAM PENUNJANG URUSAN PEMERINTAHAN DAERAH KABUPATEN/KOTA | <i>Kepuasan ASN terhadap pelayanan kesekretariatan Perangkat Daerah Nilai Pengawasan Kearsipan Internal Nilai SAKIP Perangkat Daerah</i> | 74 nilai | | | 70 persen 60 Nilai 80,01 nilai | 4.392.672.455,00 | | | | | | 70 persen 60 Nilai 80,01 nilai | 4.342.462.970,00 | |
| | 7.01.01.2.01 | Perencanaan, Panganggaran, dan Evaluasi Kinerja Perangkat Daerah | <i>Jumlah dokumen perencanaan, panganggaran, dan evaluasi kinerja yang disusun</i> | 19 Dokumen | | | 19 Dokumen | 12.140.000,00 | | | - | PP7 - Peningkatan Ke- tentraman, Ketertiban Umum dan peningkata- n kualitas pelayanan publik bagi Masyarakat di Jawa Timur P.D.7 Penguatan Tata Kelola Pemerintah dalam M- eningkatka- n Kualitas Pelayanan Publik dan stabilitas Keamanan, Ketertiban Pada Seluruh Elemen Masyarakat | - | 19 Dokumen | 13.000.000,00 | KECAMATAN WUNGU |
| | 7.01.01.2.01.06 | Koordinasi dan Penyusunan Laporan Capaian Kinerja dan Ikhtisar Realisasi Kinerja SKPD | | | | | | | | | | | | | | |

| NO | KODE | URUSAN / BIDANG URUSAN / PROGRAM / KEGIATAN / SUB KEGIATAN | INDIKATOR PROGRAM / KEGIATAN / SUB KEGIATAN | TARGET AKHIR PERIODE RENSTRA OPD | REALISASI CAPAIAN RENJA OPD TAHUN 2022 | PRAKIRAAN CAPAIAN TARGET RENJA OPD TAHUN 2023 | CAPAIAN KINERJA DAN KERANGKA PENDANAAN | | | | | KELOMPOK SASARAN | PRAKIRAAN MAJU RENCANA TAHUN 2025 | | PERANGKAT DAERAH PENANGGUNG JAWAB | |
|----|------|---|---|--|---|---|--|---------------------|--------------------------------------|--|-----------|---|--------------------------------------|---------------------|--------------------------------------|-----------------|
| | | | | | | | TARGET 2024 | PAGU INDIKATIF (Rp) | LOKASI | SUMBER DANA | PRIORITAS | | TARGET | PAGU INDIKATIF (Rp) | | |
| | | | | | | | | | | | NASIONAL | | | | | DAERAH |
| 1 | 2 | 3 | 4 | 5 | 6 | 7 | 8 | 9 | 10 | 11 | 12 | 13 | 14 | 15 | 16 | 17 |
| | | | <i>Jumlah Laporan Capaian Kinerja dan Ikhtisar Realisasi Kinerja SKPD dan Laporan Hasil Koordinasi Penyusunan Laporan Capaian Kinerja dan Ikhtisar Realisasi Kinerja SKPD</i> | | | | 2 Laporan | 12.140.000,00 | - Kab. Madiun, Wungu, Semua Kel/Desa | DANA TRANSFER UMUM-DANA ALOKASI UMUM | - | PP7 - Peningkatan Ke tentraman, Ketertiban Umum dan peningkata n kualitas pelayanan publik bagi Masyarakat di Jawa Timur P.D.7 Penguatan Tata Kelola Pemerintah an dalam M eningkatkan n Kualitas Pelayanan Publik dan stabilitas Keamanan, Ketertiban Pada Seluruh Elemen Masyarakat | - | 2 Laporan | 13.000.000,00 | KECAMATAN WUNGU |
| | | | <i>Jumlah Laporan Capaian Kinerja dan Ikhtisar Realisasi Kinerja SKPD dan Laporan Hasil Koordinasi Penyusunan Laporan Capaian Kinerja dan Ikhtisar Realisasi Kinerja SKPD</i> | | | | 2 Laporan | 0,00 | - Kab. Madiun, Wungu, Semua Kel/Desa | PENDAPATAN ASLI DAERAH (PAD), DANA TRANSFER UMUM-DANA ALOKASI UMUM | - | P.D.7 Penguatan Tata Kelola Pemerintah an dalam M eningkatkan n Kualitas Pelayanan Publik dan stabilitas Keamanan, Ketertiban Pada Seluruh Elemen Masyarakat | - | 2 Laporan | 0,00 | KECAMATAN WUNGU |

| NO | KODE | URUSAN / BIDANG URUSAN / PROGRAM / KEGIATAN / SUB KEGIATAN | INDIKATOR PROGRAM / KEGIATAN / SUB KEGIATAN | TARGET AKHIR PERIODE RENSTRA OPD | REALISASI CAPAIAN RENJA OPD TAHUN 2022 | PRAKIRAAN CAPAIAN TARGET RENJA OPD TAHUN 2023 | CAPAIAN KINERJA DAN KERANGKA PENDANAAN | | | | | | KELOMPOK SASARAN | PRAKIRAAN MAJU RENCANA TAHUN 2025 | | PERANGKAT DAERAH PENANGGUNG JAWAB |
|----|-----------------|---|--|--|---|---|--|---------------------|--|---|-----------|---|---------------------|--------------------------------------|---------------------|--------------------------------------|
| | | | | | | | TARGET 2024 | PAGU INDIKATIF (Rp) | LOKASI | SUMBER DANA | PRIORITAS | | | TARGET | PAGU INDIKATIF (Rp) | |
| | | | | | | | | | | | NASIONAL | DAERAH | | | | |
| 1 | 2 | 3 | 4 | 5 | 6 | 7 | 8 | 9 | 10 | 11 | 12 | 13 | 14 | 15 | 16 | 17 |
| | 7.01.01.2.02 | Administrasi Keuangan Perangkat Daerah | <i>Jumlah dokumen administrasi keuangan PD yang dicukupi</i> | | | | 14 Dokumen | 4.067.788.610,00 | | | - | PP7 - Peningkatan Ke- tentraman, Ketertiban Umum dan peningkata n kualitas pelayanan publik bagi Masyarakat di Jawa Timur P.D.7 Penguatan Tata Kelola Pemerintah an dalam M eningkatka n Kualitas Pelayanan Publik dan stabilitas Keamanan, Ketertiban Pada Seluruh Elemen Masyarakat | - | 14 Dokumen | 4.068.788.610,00 | KECAMATAN WUNGU |
| | 7.01.01.2.02.01 | Penyediaan Gaji dan Tunjangan ASN | | | | | | | | | | | | | | |
| | | | <i>Jumlah Orang yang Menerima Gaji dan Tunjangan ASN</i> | 35 Orang/bulan | | | 288 Orang/bulan | 4.066.788.610,00 | - Kab. Madiun, Wungu, Semua Kel/Desa | DANA TRANSFER UMUM-DANA ALOKASI UMUM | - | PP7 - Peningkatan Ke- tentraman, Ketertiban Umum dan peningkata n kualitas pelayanan publik bagi Masyarakat di Jawa Timur P.D.7 Penguatan Tata Kelola Pemerintah an dalam M eningkatka n Kualitas Pelayanan Publik dan stabilitas Keamanan, Ketertiban Pada Seluruh Elemen Masyarakat | - | 288 Orang/bulan | 4.066.788.610,00 | KECAMATAN WUNGU |
| | 7.01.01.2.02.07 | Koordinasi dan Penyusunan Laporan Keuangan Bulanan/ Triwulanan/ Semesteran SKPD | | | | | | | | | | | | | | |

| NO | KODE | URUSAN / BIDANG URUSAN / PROGRAM / KEGIATAN / SUB KEGIATAN | INDIKATOR PROGRAM / KEGIATAN / SUB KEGIATAN | TARGET AKHIR PERIODE RENSTRA OPD | REALISASI CAPAIAN RENJA OPD TAHUN 2022 | PRAKIRAAN CAPAIAN TARGET RENJA OPD TAHUN 2023 | CAPAIAN KINERJA DAN KERANGKA PENDANAAN | | | | | KELOMPOK SASARAN | PRAKIRAAN MAJU RENCANA TAHUN 2025 | | PERANGKAT DAERAH PENANGGUNG JAWAB | |
|----|-----------------|---|---|--|---|---|--|---------------------|--------------------------------------|--------------------------------------|-----------|--|--------------------------------------|---------------------|--------------------------------------|-----------------|
| | | | | | | | TARGET 2024 | PAGU INDIKATIF (Rp) | LOKASI | SUMBER DANA | PRIORITAS | | TARGET | PAGU INDIKATIF (Rp) | | |
| | | | | | | | | | | | NASIONAL | | | | | DAERAH |
| 1 | 2 | 3 | 4 | 5 | 6 | 7 | 8 | 9 | 10 | 11 | 12 | 13 | 14 | 15 | 16 | 17 |
| | | | <i>Jumlah Laporan Keuangan Bulanan/ Triwulanan/ Semesteran SKPD dan Laporan Koordinasi Penyusunan Laporan Keuangan Bulanan/Triwulanan/Semesteran SKPD</i> | 5 Laporan | | | 5 Laporan | 1.000.000,00 | - Kab. Madiun, Wungu, Semua Kel/Desa | DANA TRANSFER UMUM-DANA ALOKASI UMUM | - | PP7 - Peningkatan Ke tentraman, Ketertiban Umum dan peningkatan kualitas pelayanan publik bagi Masyarakat di Jawa Timur P.D.7 Penguatan Tata Kelola Pemerintahan dalam Meningkatkan Kualitas Pelayanan Publik dan stabilitas Keamanan, Ketertiban Pada Seluruh Elemen Masyarakat | - | 5 Laporan | 2.000.000,00 | KECAMATAN WUNGU |
| | 7.01.01.2.06 | Administrasi Umum Perangkat Daerah | <i>Jumlah administrasi umum perangkat daerah yang dicukupi</i> | 12 Bulan | | | 12 Bulan | 96.324.099,00 | | | - | PP7 - Peningkatan Ke tentraman, Ketertiban Umum dan peningkatan kualitas pelayanan publik bagi Masyarakat di Jawa Timur P.D.7 Penguatan Tata Kelola Pemerintahan dalam Meningkatkan Kualitas Pelayanan Publik dan stabilitas Keamanan, Ketertiban Pada Seluruh Elemen Masyarakat | - | 12 Bulan | 86.443.114,00 | KECAMATAN WUNGU |
| | 7.01.01.2.06.01 | Penyediaan Komponen Instalasi Listrik/Penerangan Bangunan Kantor | | | | | | | | | | | | | | |

| NO | KODE | URUSAN / BIDANG URUSAN / PROGRAM / KEGIATAN / SUB KEGIATAN | INDIKATOR PROGRAM / KEGIATAN / SUB KEGIATAN | TARGET AKHIR PERIODE RENSTRA OPD | REALISASI CAPAIAN RENJA OPD TAHUN 2022 | PRAKIRAAN CAPAIAN TARGET RENJA OPD TAHUN 2023 | CAPAIAN KINERJA DAN KERANGKA PENDANAAN | | | | | KELOMPOK SASARAN | PRAKIRAAN MAJU RENCANA TAHUN 2025 | | PERANGKAT DAERAH PENANGGUNG JAWAB | |
|----|-----------------|---|---|--|---|---|--|---------------------|--------------------------------------|------------------------------|-----------|---|--------------------------------------|---------------------|--------------------------------------|-----------------|
| | | | | | | | TARGET 2024 | PAGU INDIKATIF (Rp) | LOKASI | SUMBER DANA | PRIORITAS | | TARGET | PAGU INDIKATIF (Rp) | | |
| | | | | | | | | | | | NASIONAL | | | | | DAERAH |
| 1 | 2 | 3 | 4 | 5 | 6 | 7 | 8 | 9 | 10 | 11 | 12 | 13 | 14 | 15 | 16 | 17 |
| | | | <i>Jumlah Paket Komponen Instalasi Listrik/Penerangan Bangunan Kantor yang Disediakan</i> | 1 Paket | | | 1 Paket | 7.835.157,00 | - Kab. Madiun, Wungu, Semua Kel/Desa | PENDAPATAN ASLI DAERAH (PAD) | - | PP7 - Peningkatan Ke tentraman, Ketertiban Umum dan peningkatan kualitas pelayanan publik bagi Masyarakat di Jawa Timur P.D.7 Penguatan Tata Kelola Pemerintahan dalam M eningkatkan Kualitas Pelayanan Publik dan stabilitas Keamanan, Ketertiban Pada Seluruh Elemen Masyarakat | - | 1 Paket | 7.835.157,00 | KECAMATAN WUNGU |
| | 7.01.01.2.06.02 | Penyediaan Peralatan dan Perlengkapan Kantor | | | | | | | | | | | | | | |
| | | | <i>Jumlah Paket Peralatan dan Perlengkapan Kantor yang Disediakan</i> | 6 Paket | | | 1 Paket | 16.535.550,00 | - Kab. Madiun, Wungu, Semua Kel/Desa | PENDAPATAN ASLI DAERAH (PAD) | - | P.D.7 Penguatan Tata Kelola Pemerintahan dalam M eningkatkan Kualitas Pelayanan Publik dan stabilitas Keamanan, Ketertiban Pada Seluruh Elemen Masyarakat | - | 1 Paket | 16.100.550,00 | KECAMATAN WUNGU |
| | 7.01.01.2.06.03 | Penyediaan Peralatan Rumah Tangga | | | | | | | | | | | | | | |

| NO | KODE | URUSAN / BIDANG URUSAN / PROGRAM / KEGIATAN / SUB KEGIATAN | INDIKATOR PROGRAM / KEGIATAN / SUB KEGIATAN | TARGET AKHIR PERIODE RENSTRA OPD | REALISASI CAPAIAN RENJA OPD TAHUN 2022 | PRAKIRAAN CAPAIAN TARGET RENJA OPD TAHUN 2023 | CAPAIAN KINERJA DAN KERANGKA PENDANAAN | | | | | KELOMPOK SASARAN | PRAKIRAAN MAJU RENCANA TAHUN 2025 | | PERANGKAT DAERAH PENANGGUNG JAWAB | |
|----|-----------------|--|---|----------------------------------|--|---|--|---------------------|--------------------------------------|------------------------------------|-----------|---|-----------------------------------|---------------------|-----------------------------------|-----------------|
| | | | | | | | TARGET 2024 | PAGU INDIKATIF (Rp) | LOKASI | SUMBER DANA | PRIORITAS | | TARGET | PAGU INDIKATIF (Rp) | | |
| | | | | | | | | | | | NASIONAL | | | | | DAERAH |
| 1 | 2 | 3 | 4 | 5 | 6 | 7 | 8 | 9 | 10 | 11 | 12 | 13 | 14 | 15 | 16 | 17 |
| | | | Jumlah Paket Peralatan Rumah Tangga yang Disediakan | 1 Paket | | | 1 Paket | 5.560.494,00 | - Kab. Madiun, Wungu, Semua Kel/Desa | DANA TRANSFER UMUM-DANA BAGI HASIL | - | PP7 - Peningkatan Ke tentraman, Ketertiban Umum dan peningkatan kualitas pelayanan publik bagi Masyarakat di Jawa Timur P.D.7 Penguatan Tata Kelola Pemerintahan dalam M eningkatkan Kualitas Pelayanan Publik dan stabilitas Keamanan, Ketertiban Pada Seluruh Elemen Masyarakat | - | 1 Paket | 5.657.009,00 | KECAMATAN WUNGU |
| | 7.01.01.2.06.05 | Penyediaan Barang Cetak dan Penggandaan | | | | | | | | | | | | | | |
| | | | Jumlah Paket Barang Cetak dan Penggandaan yang Disediakan | 1 Paket | | | 1 Paket | 10.964.548,00 | - Kab. Madiun, Wungu, Semua Kel/Desa | PENDAPATAN ASLI DAERAH (PAD) | - | PP7 - Peningkatan Ke tentraman, Ketertiban Umum dan peningkatan kualitas pelayanan publik bagi Masyarakat di Jawa Timur P.D.7 Penguatan Tata Kelola Pemerintahan dalam M eningkatkan Kualitas Pelayanan Publik dan stabilitas Keamanan, Ketertiban Pada Seluruh Elemen Masyarakat | - | 1 Paket | 10.964.548,00 | KECAMATAN WUNGU |
| | 7.01.01.2.06.09 | Penyelenggaraan Rapat Koordinasi dan Konsultasi SKPD | | | | | | | | | | | | | | |

| NO | KODE | URUSAN / BIDANG URUSAN / PROGRAM / KEGIATAN / SUB KEGIATAN | INDIKATOR PROGRAM / KEGIATAN / SUB KEGIATAN | TARGET AKHIR PERIODE RENSTRA OPD | REALISASI CAPAIAN RENJA OPD TAHUN 2022 | PRAKIRAAN CAPAIAN TARGET RENJA OPD TAHUN 2023 | CAPAIAN KINERJA DAN KERANGKA PENDANAAN | | | | | KELOMPOK SASARAN | PRAKIRAAN MAJU RENCANA TAHUN 2025 | | PERANGKAT DAERAH PENANGGUNG JAWAB | |
|----|-----------------|---|---|--|---|---|--|---------------------|--------------------------------------|------------------------------|-----------|---|--------------------------------------|---------------------|--------------------------------------|-----------------|
| | | | | | | | TARGET 2024 | PAGU INDIKATIF (Rp) | LOKASI | SUMBER DANA | PRIORITAS | | TARGET | PAGU INDIKATIF (Rp) | | |
| | | | | | | | | | | | NASIONAL | | | | | DAERAH |
| 1 | 2 | 3 | 4 | 5 | 6 | 7 | 8 | 9 | 10 | 11 | 12 | 13 | 14 | 15 | 16 | 17 |
| | | | <i>Jumlah Laporan Penyelenggaraan Rapat Koordinasi dan Konsultasi SKPD</i> | 100 Laporan | | | 24 Laporan | 55.428.350,00 | - Kab. Madiun, Wungu, Semua Kel/Desa | PENDAPATAN ASLI DAERAH (PAD) | - | P.D.7 Penguatan Tata Kelola Pemerintahan dalam Meningkatkan Kualitas Pelayanan Publik dan stabilitas Keamanan, Ketertiban Pada Seluruh Elemen Masyarakat | - | 24 Laporan | 45.885.850,00 | KECAMATAN WUNGU |
| | 7.01.01.2.07 | Pengadaan Barang Milik Daerah Penunjang Urusan Pemerintah Daerah | <i>Jumlah dokumen Pengadaan Barang Milik Daerah Penunjang Urusan Pemerintah Daerah dicukupi</i> | 1 Dokumen | | | 1 Dokumen | 30.493.600,00 | | | - | PP7 - Peningkatan Ketentraman, Ketertiban Umum dan peningkatan kualitas pelayanan publik bagi Masyarakat di Jawa Timur P.D.7 Penguatan Tata Kelola Pemerintahan dalam Meningkatkan Kualitas Pelayanan Publik dan stabilitas Keamanan, Ketertiban Pada Seluruh Elemen Masyarakat | - | 1 Dokumen | 25.305.100,00 | KECAMATAN WUNGU |
| | 7.01.01.2.07.06 | Pengadaan Peralatan dan Mesin Lainnya | | | | | | | | | | | | | | |

| NO | KODE | URUSAN / BIDANG URUSAN / PROGRAM / KEGIATAN / SUB KEGIATAN | INDIKATOR PROGRAM / KEGIATAN / SUB KEGIATAN | TARGET AKHIR PERIODE RENSTRA OPD | REALISASI CAPAIAN RENJA OPD TAHUN 2022 | PRAKIRAAN CAPAIAN TARGET RENJA OPD TAHUN 2023 | CAPAIAN KINERJA DAN KERANGKA PENDANAAN | | | | | KELOMPOK SASARAN | PRAKIRAAN MAJU RENCANA TAHUN 2025 | | PERANGKAT DAERAH PENANGGUNG JAWAB | |
|----|-----------------|---|--|--|---|---|--|---------------------|--------------------------------------|------------------------------|-----------|--|--------------------------------------|---------------------|--------------------------------------|-----------------|
| | | | | | | | TARGET 2024 | PAGU INDIKATIF (Rp) | LOKASI | SUMBER DANA | PRIORITAS | | TARGET | PAGU INDIKATIF (Rp) | | |
| | | | | | | | | | | | NASIONAL | | | | | DAERAH |
| 1 | 2 | 3 | 4 | 5 | 6 | 7 | 8 | 9 | 10 | 11 | 12 | 13 | 14 | 15 | 16 | 17 |
| | | | <i>Jumlah Unit Peralatan dan Mesin Lainnya yang Disediakan</i> | | | | 1 Unit | 30.493.600,00 | - Kab. Madiun, Wungu, Semua Kel/Desa | PENDAPATAN ASLI DAERAH (PAD) | - | PP7 - Peningkatan Kelembutan, Ketertiban Umum dan peningkatan kualitas pelayanan publik bagi Masyarakat di Jawa Timur P.D.7 Penguatan Tata Kelola Pemerintahan dalam Meningkatkan Kualitas Pelayanan Publik dan stabilitas Keamanan, Ketertiban Pada Seluruh Elemen Masyarakat | - | 1 Unit | 25.305.100,00 | KECAMATAN WUNGU |
| | 7.01.01.2.08 | Penyediaan Jasa Penunjang Urusan Pemerintahan Daerah | <i>Jumlah Penyediaan Jasa Penunjang Urusan Pemerintahan Daerahh dicukupi</i> | 12 Bulan | | | 12 Bulan | 120.966.146,00 | | | - | PP7 - Peningkatan Kelembutan, Ketertiban Umum dan peningkatan kualitas pelayanan publik bagi Masyarakat di Jawa Timur P.D.7 Penguatan Tata Kelola Pemerintahan dalam Meningkatkan Kualitas Pelayanan Publik dan stabilitas Keamanan, Ketertiban Pada Seluruh Elemen Masyarakat | - | 12 Bulan | 113.966.146,00 | KECAMATAN WUNGU |
| | 7.01.01.2.08.02 | Penyediaan Jasa Komunikasi, Sumber Daya Air dan Listrik | | | | | | | | | | | | | | |

| NO | KODE | URUSAN / BIDANG URUSAN / PROGRAM / KEGIATAN / SUB KEGIATAN | INDIKATOR PROGRAM / KEGIATAN / SUB KEGIATAN | TARGET AKHIR PERIODE RENSTRA OPD | REALISASI CAPAIAN RENJA OPD TAHUN 2022 | PRAKIRAAN CAPAIAN TARGET RENJA OPD TAHUN 2023 | CAPAIAN KINERJA DAN KERANGKA PENDANAAN | | | | | | KELOMPOK SASARAN | PRAKIRAAN MAJU RENCANA TAHUN 2025 | | PERANGKAT DAERAH PENANGGUNG JAWAB |
|----|-----------------|---|--|----------------------------------|--|---|--|---------------------|--------------------------------------|--|-----------|--|------------------|-----------------------------------|---------------------|-----------------------------------|
| | | | | | | | TARGET 2024 | PAGU INDIKATIF (Rp) | LOKASI | SUMBER DANA | PRIORITAS | | | TARGET | PAGU INDIKATIF (Rp) | |
| | | | | | | | | | | | NASIONAL | DAERAH | | | | |
| 1 | 2 | 3 | 4 | 5 | 6 | 7 | 8 | 9 | 10 | 11 | 12 | 13 | 14 | 15 | 16 | 17 |
| | | | <i>Jumlah Laporan Penyediaan Jasa Komunikasi, Sumber Daya Air dan Listrik yang Disediakan</i> | 12 Laporan | | | 12 Laporan | 22.874.146,00 | - Kab. Madiun, Wungu, Semua Kel/Desa | DANA TRANSFER UMUM-DANA BAGI HASIL, LAIN-LAIN PENDAPATAN DAERAH YANG SAH | - | PP7 - Peningkatan Ke tentraman, Ketertiban Umum dan peningkata n kualitas pelayanan publik bagi Masyarakat di Jawa Timur P.D.7 Penguatan Tata Kelola Pemerintah an dalam M eningkatka n Kualitas Pelayanan Publik dan stabilitas Keamanan, Ketertiban Pada Seluruh Elemen Masyarakat | - | 12 Laporan | 22.874.146,00 | KECAMATAN WUNGU |
| | 7.01.01.2.08.04 | Penyediaan Jasa Pelayanan Umum Kantor | | | | | | | | | | | | | | |
| | | | <i>Jumlah Laporan Penyediaan Jasa Pelayanan Umum Kantor yang Disediakan</i> | 12 Laporan | | | 12 Laporan | 98.092.000,00 | - Kab. Madiun, Wungu, Semua Kel/Desa | PENDAPATAN ASLI DAERAH (PAD), LAIN-LAIN PENDAPATAN DAERAH YANG SAH | - | P.D.7 Penguatan Tata Kelola Pemerintah an dalam M eningkatka n Kualitas Pelayanan Publik dan stabilitas Keamanan, Ketertiban Pada Seluruh Elemen Masyarakat | - | 12 Laporan | 91.092.000,00 | KECAMATAN WUNGU |
| | 7.01.01.2.09 | Pemeliharaan Barang Milik Daerah Penunjang Urusan Pemerintahan Daerah | <i>Jumlah dokumen Pemeliharaan Barang Milik Daerah Penunjang Urusan Pemerintahan Daerah dicukupi</i> | | | | 12 Bulan | 64.960.000,00 | | | - | P.D.7 Penguatan Tata Kelola Pemerintah an dalam M eningkatka n Kualitas Pelayanan Publik dan stabilitas Keamanan, Ketertiban Pada Seluruh Elemen Masyarakat | - | 12 Bulan | 34.960.000,00 | KECAMATAN WUNGU |
| | 7.01.01.2.09.01 | Penyediaan Jasa Pemeliharaan, Biaya Pemeliharaan, dan Pajak Kendaraan Perorangan Dinas atau Kendaraan Dinas Jabatan | | | | | | | | | | | | | | |

| NO | KODE | URUSAN / BIDANG URUSAN / PROGRAM / KEGIATAN / SUB KEGIATAN | INDIKATOR PROGRAM / KEGIATAN / SUB KEGIATAN | TARGET AKHIR PERIODE RENSTRA OPD | REALISASI CAPAIAN RENJA OPD TAHUN 2022 | PRAKIRAAN CAPAIAN TARGET RENJA OPD TAHUN 2023 | CAPAIAN KINERJA DAN KERANGKA PENDANAAN | | | | | | KELOMPOK SASARAN | PRAKIRAAN MAJU RENCANA TAHUN 2025 | | PERANGKAT DAERAH PENANGGUNG JAWAB |
|----|-----------------|--|--|----------------------------------|--|---|--|-----------------------|--------------------------------------|--|-----------|--|------------------|-----------------------------------|-----------------------|-----------------------------------|
| | | | | | | | TARGET 2024 | PAGU INDIKATIF (Rp) | LOKASI | SUMBER DANA | PRIORITAS | | | TARGET | PAGU INDIKATIF (Rp) | |
| | | | | | | | | | | | NASIONAL | DAERAH | | | | |
| 1 | 2 | 3 | 4 | 5 | 6 | 7 | 8 | 9 | 10 | 11 | 12 | 13 | 14 | 15 | 16 | 17 |
| | | | <i>Jumlah Kendaraan Perorangan Dinas atau Kendaraan Dinas Jabatan yang Dipelihara dan dibayarkan Pajaknya</i> | 18 Unit | | | 8 Unit | 64.960.000,00 | - Kab. Madiun, Wungu, Semua Kel/Desa | DANA TRANSFER UMUM-DANA ALOKASI UMUM, DANA TRANSFER UMUM-DANA BAGI HASIL | - | P.D.7 Penguatan Tata Kelola Pemerintahan dalam Meningkatkan Kualitas Pelayanan Publik dan stabilitas Keamanan, Ketertiban Pada Seluruh Elemen Masyarakat | - | 8 Unit | 34.960.000,00 | KECAMATAN WUNGU |
| | 7.01 | KECAMATAN | | | | | | 171.048.390,00 | | | | | | | 191.650.640,00 | |
| 1. | 7.01.02 | PROGRAM PENYELENGGARAAN PEMERINTAHAN DAN PELAYANAN PUBLIK | <i>Persentase Layanan Penyelenggaraan Pemerintahan dan pelayanan publik sesuai ketentuan</i> | 100 Persen | | | 100 Persen | 6.655.000,00 | | | | | | 100 Persen | 6.655.000,00 | |
| | 7.01.02.2.02 | Penyelenggaraan Urusan Pemerintahan yang Tidak Dilaksanakan oleh Unit Kerja Perangkat Daerah yang Ada di Kecamatan | <i>Jumlah Penyelenggaraan urusan Pemerintahan Yang Tidak Dilaksanakan Oleh Unit Kerja Perangkat Daerah Yang Ada Di Kecamatan</i> | | | | 6 Kegiatan | 6.655.000,00 | | | - | PP7 - Peningkatan Ke tentraman, Ketertiban Umum dan peningkatan kualitas pelayanan publik bagi Masyarakat di Jawa Timur P.D.7 Penguatan Tata Kelola Pemerintahan dalam Meningkatkan Kualitas Pelayanan Publik dan stabilitas Keamanan, Ketertiban Pada Seluruh Elemen Masyarakat | - | 6 Kegiatan | 6.655.000,00 | KECAMATAN WUNGU |
| | 7.01.02.2.02.03 | Peningkatan Efektifitas Pelaksanaan Pelayanan kepada Masyarakat di Wilayah Kecamatan | | | | | | | | | | | | | | |

| NO | KODE | URUSAN / BIDANG URUSAN / PROGRAM / KEGIATAN / SUB KEGIATAN | INDIKATOR PROGRAM / KEGIATAN / SUB KEGIATAN | TARGET AKHIR PERIODE RENSTRA OPD | REALISASI CAPAIAN RENJA OPD TAHUN 2022 | PRAKIRAAN CAPAIAN TARGET RENJA OPD TAHUN 2023 | CAPAIAN KINERJA DAN KERANGKA PENDANAAN | | | | | | KELOMPOK SASARAN | PRAKIRAAN MAJU RENCANA TAHUN 2025 | | PERANGKAT DAERAH PENANGGUNG JAWAB |
|----|-----------------|---|--|----------------------------------|--|---|--|---------------------|--------------------------------------|------------------------------------|-----------|---|------------------|-----------------------------------|---------------------|-----------------------------------|
| | | | | | | | TARGET 2024 | PAGU INDIKATIF (Rp) | LOKASI | SUMBER DANA | PRIORITAS | | | TARGET | PAGU INDIKATIF (Rp) | |
| | | | | | | | | | | | NASIONAL | DAERAH | | | | |
| 1 | 2 | 3 | 4 | 5 | 6 | 7 | 8 | 9 | 10 | 11 | 12 | 13 | 14 | 15 | 16 | 17 |
| | | | <i>Jumlah Laporan Peningkatan Efektifitas Pelaksanaan Pelayanan kepada Masyarakat di Wilayah Kecamatan</i> | 1 Laporan | | | 1 Laporan | 6.655.000,00 | - Kab. Madiun, Wungu, Semua Kel/Desa | DANA TRANSFER UMUM-DANA BAGI HASIL | - | PP7 - Peningkatan Ke tentraman, Ketertiban Umum dan peningkatan kualitas pelayanan publik bagi Masyarakat di Jawa Timur P.D.7 Penguatan Tata Kelola Pemerintahan dalam M eningkatkan Kualitas Pelayanan Publik dan stabilitas Keamanan, Ketertiban Pada Seluruh Elemen Masyarakat | - | 1 Laporan | 6.655.000,00 | KECAMATAN WUNGU |
| 2. | 7.01.03 | PROGRAM PEMBERDAYAAN MASYARAKAT DESA DAN KELURAHAN | <i>Persentase Layanan Pemberdayaan Masyarakat Desa dan Kelurahan</i> | 100 Persen | | | 100 Persen | 50.183.000,00 | | | | | | 100 Persen | 58.953.000,00 | |
| | 7.01.03.2.01 | Koordinasi Kegiatan Pemberdayaan Desa | <i>Jumlah koordinasi kegiatan pemberdayaan desa</i> | | | | 12 Kali | 50.183.000,00 | | | - | PP7 - Peningkatan Ke tentraman, Ketertiban Umum dan peningkatan kualitas pelayanan publik bagi Masyarakat di Jawa Timur P.D.7 Penguatan Tata Kelola Pemerintahan dalam M eningkatkan Kualitas Pelayanan Publik dan stabilitas Keamanan, Ketertiban Pada Seluruh Elemen Masyarakat | - | 12 Kali | 58.953.000,00 | KECAMATAN WUNGU |
| | 7.01.03.2.01.01 | Peningkatan Partisipasi Masyarakat dalam Forum Musyawarah Perencanaan Pembangunan di Desa | | | | | | | | | | | | | | |

| NO | KODE | URUSAN / BIDANG URUSAN / PROGRAM / KEGIATAN / SUB KEGIATAN | INDIKATOR PROGRAM / KEGIATAN / SUB KEGIATAN | TARGET AKHIR PERIODE RENSTRA OPD | REALISASI CAPAIAN RENJA OPD TAHUN 2022 | PRAKIRAAN CAPAIAN TARGET RENJA OPD TAHUN 2023 | CAPAIAN KINERJA DAN KERANGKA PENDANAAN | | | | | | KELOMPOK SASARAN | PRAKIRAAN MAJU RENCANA TAHUN 2025 | | PERANGKAT DAERAH PENANGGUNG JAWAB |
|----|-----------------|---|---|----------------------------------|--|---|--|---------------------|--------------------------------------|--------------------------------------|-----------|---|------------------|-----------------------------------|---------------------|-----------------------------------|
| | | | | | | | TARGET 2024 | PAGU INDIKATIF (Rp) | LOKASI | SUMBER DANA | PRIORITAS | | | TARGET | PAGU INDIKATIF (Rp) | |
| | | | | | | | | | | | NASIONAL | DAERAH | | | | |
| 1 | 2 | 3 | 4 | 5 | 6 | 7 | 8 | 9 | 10 | 11 | 12 | 13 | 14 | 15 | 16 | 17 |
| | | | <i>Jumlah Lembaga Masyarakat yang Berpartisipasi dalam Forum Musyawarah Perencanaan Pembangunan di Desa</i> | 10 Lembaga Masyarakat | | | 14 Lembaga Masyarakat | 37.501.000,00 | - Kab. Madiun, Wungu, Semua Kel/Desa | LAIN-LAIN PENDAPATAN DAERAH YANG SAH | - | PP7 - Peningkatan Ketentraman, Ketertiban Umum dan peningkatan kualitas pelayanan publik bagi Masyarakat di Jawa Timur P.D.7 Penguatan Tata Kelola Pemerintahan dalam Meningkatkan Kualitas Pelayanan Publik dan stabilitas Keamanan, Ketertiban Pada Seluruh Elemen Masyarakat | - | 14 Lembaga Masyarakat | 46.341.000,00 | KECAMATAN WUNGU |
| | 7.01.03.2.01.03 | Peningkatan Efektifitas Kegiatan Pemberdayaan Masyarakat di Wilayah Kecamatan | | | | | | | | | | | | | | |
| | | | <i>Jumlah Laporan Peningkatan Efektivitas Kegiatan Pemberdayaan Masyarakat di Wilayah Kecamatan</i> | 2 Laporan | | | 1 Laporan | 12.682.000,00 | - Kab. Madiun, Wungu, Semua Kel/Desa | LAIN-LAIN PENDAPATAN DAERAH YANG SAH | - | PP7 - Peningkatan Ketentraman, Ketertiban Umum dan peningkatan kualitas pelayanan publik bagi Masyarakat di Jawa Timur P.D.7 Penguatan Tata Kelola Pemerintahan dalam Meningkatkan Kualitas Pelayanan Publik dan stabilitas Keamanan, Ketertiban Pada Seluruh Elemen Masyarakat | - | 1 Laporan | 12.612.000,00 | KECAMATAN WUNGU |
| 3. | 7.01.04 | PROGRAM KOORDINASI KETENTRAMAN DAN KETERTIBAN UMUM | <i>Persentase Layanan Koordinasi Ketentraman dan Ketertiban Umum</i> | 100 Persen | | | 100 Persen | 8.709.000,00 | | | | | | 100 Persen | 8.574.000,00 | |

| NO | KODE | URUSAN / BIDANG URUSAN / PROGRAM / KEGIATAN / SUB KEGIATAN | INDIKATOR PROGRAM / KEGIATAN / SUB KEGIATAN | TARGET AKHIR PERIODE RENSTRA OPD | REALISASI CAPAIAN RENJA OPD TAHUN 2022 | PRAKIRAAN CAPAIAN TARGET RENJA OPD TAHUN 2023 | CAPAIAN KINERJA DAN KERANGKA PENDANAAN | | | | | | KELOMPOK SASARAN | PRAKIRAAN MAJU RENCANA TAHUN 2025 | | PERANGKAT DAERAH PENANGGUNG JAWAB |
|----|-----------------|---|---|----------------------------------|--|---|--|---------------------|--------------------------------------|------------------------------------|-----------|---|------------------|-----------------------------------|---------------------|-----------------------------------|
| | | | | | | | TARGET 2024 | PAGU INDIKATIF (Rp) | LOKASI | SUMBER DANA | PRIORITAS | | | TARGET | PAGU INDIKATIF (Rp) | |
| | | | | | | | | | | | NASIONAL | DAERAH | | | | |
| 1 | 2 | 3 | 4 | 5 | 6 | 7 | 8 | 9 | 10 | 11 | 12 | 13 | 14 | 15 | 16 | 17 |
| | 7.01.04.2.01 | Koordinasi Upaya Penyelenggaraan Ketenteraman dan Ketertiban Umum | <i>Jumlah koordinasi upaya penyelenggaraan ketenteraman dan ketertiban umum</i> | | | | 12 Kali | 8.709.000,00 | | | - | PP7 - Peningkatan Ketentraman, Ketertiban Umum dan peningkatan kualitas pelayanan publik bagi Masyarakat di Jawa Timur P.D.7 Penguatan Tata Kelola Pemerintahan dalam Meningkatkan Kualitas Pelayanan Publik dan stabilitas Keamanan, Ketertiban Pada Seluruh Elemen Masyarakat | - | 12 Kali | 8.574.000,00 | KECAMATAN WUNGU |
| | 7.01.04.2.01.01 | Sinergitas dengan Kepolisian Negara Republik Indonesia, Tentara Nasional Indonesia dan Instansi Vertikal di Wilayah Kecamatan | | | | | | | | | | | | | | |
| | | | <i>Jumlah Laporan Hasil Sinergitas dengan Kepolisian Negara Republik Indonesia, Tentara Nasional Indonesia dan Instansi Vertikal di Wilayah Kecamatan</i> | 1 Laporan | | | 1 Laporan | 8.709.000,00 | - Kab. Madiun, Wungu, Semua Kel/Desa | DANA TRANSFER UMUM-DANA BAGI HASIL | - | PP7 - Peningkatan Ketentraman, Ketertiban Umum dan peningkatan kualitas pelayanan publik bagi Masyarakat di Jawa Timur P.D.7 Penguatan Tata Kelola Pemerintahan dalam Meningkatkan Kualitas Pelayanan Publik dan stabilitas Keamanan, Ketertiban Pada Seluruh Elemen Masyarakat | - | 1 Laporan | 8.574.000,00 | KECAMATAN WUNGU |
| 4. | 7.01.05 | PROGRAM PENYELENGGARAAN URUSAN PEMERINTAHAN UMUM | <i>Persentase Layanan Penyelenggaraan Urusan Pemerintahan Umum</i> | | | | 100 Persen | 66.486.390,00 | | | | | | 100 Persen | 68.183.640,00 | |

| NO | KODE | URUSAN / BIDANG URUSAN / PROGRAM / KEGIATAN / SUB KEGIATAN | INDIKATOR PROGRAM / KEGIATAN / SUB KEGIATAN | TARGET AKHIR PERIODE RENSTRA OPD | REALISASI CAPAIAN RENJA OPD TAHUN 2022 | PRAKIRAAN CAPAIAN TARGET RENJA OPD TAHUN 2023 | CAPAIAN KINERJA DAN KERANGKA PENDANAAN | | | | | | KELOMPOK SASARAN | PRAKIRAAN MAJU RENCANA TAHUN 2025 | | PERANGKAT DAERAH PENANGGUNG JAWAB |
|----|-----------------|---|---|--|---|---|--|---------------------|--------------------------------------|------------------------------------|-----------|---|---------------------|--------------------------------------|---------------------|--------------------------------------|
| | | | | | | | TARGET 2024 | PAGU INDIKATIF (Rp) | LOKASI | SUMBER DANA | PRIORITAS | | | TARGET | PAGU INDIKATIF (Rp) | |
| | | | | | | | | | | | NASIONAL | DAERAH | | | | |
| 1 | 2 | 3 | 4 | 5 | 6 | 7 | 8 | 9 | 10 | 11 | 12 | 13 | 14 | 15 | 16 | 17 |
| | 7.01.05.2.01 | Penyelenggaraan Urusan Pemerintahan Umum Sesuai Penugasan Kepala Daerah | <i>Jumlah penyelenggaraan urusan pemerintahan umum sesuai penugasan kepala daerah</i> | 1 Kegiatan | | | 1 Kegiatan | 66.486.390,00 | | | - | PP7 - Peningkatan Ke tentraman, Ketertiban Umum dan peningkatan kualitas pelayanan publik bagi Masyarakat di Jawa Timur P.D.7 Penguatan Tata Kelola Pemerintahan dalam M eningkatkan Kualitas Pelayanan Publik dan stabilitas Keamanan, Ketertiban Pada Seluruh Elemen Masyarakat | - | 1 Kegiatan | 68.183.640,00 | KECAMATAN WUNGU |
| | 7.01.05.2.01.03 | Pembinaan Persatuan dan Kesatuan Bangsa | | | | | | | | | | | | | | |
| | | | <i>Jumlah Orang yang Mengikuti Pembinaan Persatuan dan Kesatuan Bangsa</i> | 100 Orang | | | 70 Orang | 37.674.250,00 | - Kab. Madiun, Wungu, Semua Kel/Desa | DANA TRANSFER UMUM-DANA BAGI HASIL | - | PP7 - Peningkatan Ke tentraman, Ketertiban Umum dan peningkatan kualitas pelayanan publik bagi Masyarakat di Jawa Timur P.D.7 Penguatan Tata Kelola Pemerintahan dalam M eningkatkan Kualitas Pelayanan Publik dan stabilitas Keamanan, Ketertiban Pada Seluruh Elemen Masyarakat | - | 70 Orang | 38.189.000,00 | KECAMATAN WUNGU |
| | 7.01.05.2.01.04 | Pembinaan Kerukunan Antar Suku dan Intra Suku, Umat Beragama, Ras, dan Golongan Lainnya Guna Mewujudkan Stabilitas Keamanan Lokal, Regional, dan Nasional | | | | | | | | | | | | | | |

| NO | KODE | URUSAN / BIDANG URUSAN / PROGRAM / KEGIATAN / SUB KEGIATAN | INDIKATOR PROGRAM / KEGIATAN / SUB KEGIATAN | TARGET AKHIR PERIODE RENSTRA OPD | REALISASI CAPAIAN RENJA OPD TAHUN 2022 | PRAKIRAAN CAPAIAN TARGET RENJA OPD TAHUN 2023 | CAPAIAN KINERJA DAN KERANGKA PENDANAAN | | | | | KELOMPOK SASARAN | PRAKIRAAN MAJU RENCANA TAHUN 2025 | | PERANGKAT DAERAH PENANGGUNG JAWAB | |
|----|-----------------|---|---|--|---|---|--|---------------------|--------------------------------------|------------------------------------|-----------|---|--------------------------------------|---------------------|--------------------------------------|-----------------|
| | | | | | | | TARGET 2024 | PAGU INDIKATIF (Rp) | LOKASI | SUMBER DANA | PRIORITAS | | TARGET | PAGU INDIKATIF (Rp) | | |
| | | | | | | | | | | | NASIONAL | | | | | DAERAH |
| 1 | 2 | 3 | 4 | 5 | 6 | 7 | 8 | 9 | 10 | 11 | 12 | 13 | 14 | 15 | 16 | 17 |
| | | | <i>Jumlah Orang yang Mengikuti Pembinaan Kerukunan Antar Suku dan Intra Suku , Umat Beragama, Ras, dan Golongan Lainnya Guna Mewujudkan Stabilitas Keamanan Lokal, Regional, dan Nasional</i> | 70 Orang | | | 30 Orang | 8.733.640,00 | - Kab. Madiun, Wungu, Semua Kel/Desa | DANA TRANSFER UMUM-DANA BAGI HASIL | - | PP7 - Peningkatan Ketentraman, Ketertiban Umum dan peningkatan kualitas pelayanan publik bagi Masyarakat di Jawa Timur P.D.7 Penguatan Tata Kelola Pemerintahan dalam Meningkatkan Kualitas Pelayanan Publik dan stabilitas Keamanan, Ketertiban Pada Seluruh Elemen Masyarakat | - | 30 Orang | 8.598.640,00 | KECAMATAN WUNGU |
| | 7.01.05.2.01.08 | Pelaksanaan Tugas Forum Koordinasi Pimpinan di Kecamatan | | | | | | | | | | | | | | |
| | | | <i>Jumlah Dokumen Tugas Forum Koordinasi Pimpinan di Kecamatan</i> | 1 Dokumen | | | 12 Dokumen | 20.078.500,00 | - Kab. Madiun, Wungu, Semua Kel/Desa | DANA TRANSFER UMUM-DANA BAGI HASIL | - | P.D.7 Penguatan Tata Kelola Pemerintahan dalam Meningkatkan Kualitas Pelayanan Publik dan stabilitas Keamanan, Ketertiban Pada Seluruh Elemen Masyarakat | - | 12 Dokumen | 21.396.000,00 | KECAMATAN WUNGU |
| 5. | 7.01.06 | PROGRAM PEMBINAAN DAN PENGAWASAN PEMERINTAHAN DESA | <i>Persentase Layanan Pembinaan dan Pengawasan Pemerintahan Desa</i> | | | | 100 Persen | 39.015.000,00 | | | | | | 100 Persen | 49.285.000,00 | |

| NO | KODE | URUSAN / BIDANG URUSAN / PROGRAM / KEGIATAN / SUB KEGIATAN | INDIKATOR PROGRAM / KEGIATAN / SUB KEGIATAN | TARGET AKHIR PERIODE RENSTRA OPD | REALISASI CAPAIAN RENJA OPD TAHUN 2022 | PRAKIRAAN CAPAIAN TARGET RENJA OPD TAHUN 2023 | CAPAIAN KINERJA DAN KERANGKA PENDANAAN | | | | | | KELOMPOK SASARAN | PRAKIRAAN MAJU RENCANA TAHUN 2025 | | PERANGKAT DAERAH PENANGGUNG JAWAB |
|--------------------|-----------------|--|--|----------------------------------|--|---|--|-------------------------|--------------------------------------|--------------------------------------|-----------|---|------------------|-----------------------------------|-------------------------|-----------------------------------|
| | | | | | | | TARGET 2024 | PAGU INDIKATIF (Rp) | LOKASI | SUMBER DANA | PRIORITAS | | | TARGET | PAGU INDIKATIF (Rp) | |
| | | | | | | | | | | | NASIONAL | DAERAH | | | | |
| 1 | 2 | 3 | 4 | 5 | 6 | 7 | 8 | 9 | 10 | 11 | 12 | 13 | 14 | 15 | 16 | 17 |
| | 7.01.06.2.01 | Fasilitasi, Rekomendasi dan Koordinasi Pembinaan dan Pengawasan Pemerintahan Desa | <i>Jumlah Fasilitasi, Rekomendasi, dan Koordinasi Pembinaan dan Pengawasan Pemerintahan Desa</i> | 12 Kali | | | 12 Kali | 39.015.000,00 | | | - | PP7 - Peningkatan Ke tentraman, Ketertiban Umum dan peningkata n kualitas pelayanan publik bagi Masyarakat di Jawa Timur P.D.7 Penguatan Tata Kelola Pemerintah an dalam M eningkatkan n Kualitas Pelayanan Publik dan stabilitas Keamanan, Ketertiban Pada Seluruh Elemen Masyarakat | - | 12 Kali | 49.285.000,00 | KECAMATAN WUNGU |
| | 7.01.06.2.01.02 | Fasilitasi Administrasi Tata Pemerintahan Desa | | | | | | | | | | | | | | |
| | | | <i>Jumlah Dokumen yang Difasilitasi dalam rangka Administrasi Tata Pemerintahan Desa</i> | 1 Dokumen | | | 4 Dokumen | 39.015.000,00 | - Kab. Madiun, Wungu, Semua Kel/Desa | LAIN-LAIN PENDAPATAN DAERAH YANG SAH | - | PP7 - Peningkatan Ke tentraman, Ketertiban Umum dan peningkata n kualitas pelayanan publik bagi Masyarakat di Jawa Timur P.D.7 Penguatan Tata Kelola Pemerintah an dalam M eningkatkan n Kualitas Pelayanan Publik dan stabilitas Keamanan, Ketertiban Pada Seluruh Elemen Masyarakat | - | 4 Dokumen | 49.285.000,00 | KECAMATAN WUNGU |
| J U M L A H | | | | | | | | 4.563.720.845,00 | | | | | | | 4.534.113.610,00 | |

**RENCANA KERJA ORGANISASI PERANGKAT DAERAH (RENJA OPD)
KELURAHAN WUNGU KAB. MADIUN
TAHUN 2024**

| NO | KODE | URUSAN / BIDANG URUSAN / PROGRAM / KEGIATAN / SUB KEGIATAN | INDIKATOR PROGRAM / KEGIATAN / SUB KEGIATAN | TARGET AKHIR PERIODE RENSTRA OPD | REALISASI CAPAIAN RENJA OPD TAHUN 2022 | PRAKIRAAN CAPAIAN TARGET RENJA OPD TAHUN 2023 | CAPAIAN KINERJA DAN KERANGKA PENDANAAN | | | | | KELOMPOK SASARAN | PRAKIRAAN MAJU RENCANA TAHUN 2025 | | PERANGKAT DAERAH PENANGGUNG JAWAB | | |
|----|-----------------|---|---|--|---|---|--|-----------------------|--------------------------------|------------------------------------|-----------|--|--------------------------------------|--------------------------------------|--------------------------------------|-----------------------|--|
| | | | | | | | TARGET 2024 | PAGU INDIKATIF (Rp) | LOKASI | SUMBER DANA | PRIORITAS | | TARGET | PAGU INDIKATIF (Rp) | | | |
| | | | | | | | | | | | NASIONAL | | | | | DAERAH | |
| 1 | 2 | 3 | 4 | 5 | 6 | 7 | 8 | 9 | 10 | 11 | 12 | 13 | 14 | 15 | 16 | 17 | |
| | | KELURAHAN WUNGU | | | | | | 760.000.000,00 | | | | | | | | 777.751.811,00 | |
| | 7 | UNSUR KEWILAYAHAN | | | | | | 760.000.000,00 | | | | | | | | 777.751.811,00 | |
| | 7.01 | KECAMATAN | | | | | | 295.200.374,00 | | | | | | | | 301.332.194,00 | |
| 1. | 7.01.01 | PROGRAM PENUNJANG URUSAN PEMERINTAHAN DAERAH KABUPATEN/KOTA | <i>Kepuasan ASN terhadap pelayanan kesekretariatan Perangkat Daerah Nilai Pengawasan Kearsipan Internal Nilai SAKIP Perangkat Daerah</i> | 60 Nilai | | | 70 persen 60 Nilai 80,01 nilai | 295.200.374,00 | | | | | | 70 persen 60 Nilai 80,01 nilai | 301.332.194,00 | | |
| | 7.01.01.2.01 | Perencanaan, Pengggaran, dan Evaluasi Kinerja Perangkat Daerah | <i>Jumlah dokumen perencanaan, penganggaran, dan evaluasi kinerja yang disusun</i> | | | | 19 Dokumen | 21.650.000,00 | | | - | P.D.7 Penguatan Tata Kelola Pemerintah an dalam M eningkatka n Kualitas Pelayanan Publik dan stabilitas Keamanan, Ketertiban Pada Seluruh Elemen Masyarakat | - | 19 Dokumen | 22.191.250,00 | KELURAHAN WUNGU | |
| | 7.01.01.2.01.06 | Koordinasi dan Penyusunan Laporan Capaian Kinerja dan Ikhtisar Realisasi Kinerja SKPD | | | | | | | | | | | | | | | |
| | | | <i>Jumlah Laporan Capaian Kinerja dan Ikhtisar Realisasi Kinerja SKPD dan Laporan Hasil Koordinasi Penyusunan Laporan Capaian Kinerja dan Ikhtisar Realisasi Kinerja SKPD</i> | | | | 0 Laporan | 21.650.000,00 | - Kab. Madiun, Wungu, Wungu | PENDAPATAN ASLI DAERAH (PAD) | - | P.D.7 Penguatan Tata Kelola Pemerintah an dalam M eningkatka n Kualitas Pelayanan Publik dan stabilitas Keamanan, Ketertiban Pada Seluruh Elemen Masyarakat | - | 0 Laporan | 22.191.250,00 | KELURAHAN WUNGU | |

| NO | KODE | URUSAN / BIDANG URUSAN / PROGRAM / KEGIATAN / SUB KEGIATAN | INDIKATOR PROGRAM / KEGIATAN / SUB KEGIATAN | TARGET AKHIR PERIODE RENSTRA OPD | REALISASI CAPAIAN RENJA OPD TAHUN 2022 | PRAKIRAAN CAPAIAN TARGET RENJA OPD TAHUN 2023 | CAPAIAN KINERJA DAN KERANGKA PENDANAAN | | | | | | KELOMPOK SASARAN | PRAKIRAAN MAJU RENCANA TAHUN 2025 | | PERANGKAT DAERAH PENANGGUNG JAWAB |
|----|-----------------|---|---|--|---|---|--|---------------------|--------------------------------|------------------------------------|-----------|--|---------------------|--------------------------------------|---------------------|--------------------------------------|
| | | | | | | | TARGET 2024 | PAGU INDIKATIF (Rp) | LOKASI | SUMBER DANA | PRIORITAS | | | TARGET | PAGU INDIKATIF (Rp) | |
| | | | | | | | | | | | NASIONAL | DAERAH | | | | |
| 1 | 2 | 3 | 4 | 5 | 6 | 7 | 8 | 9 | 10 | 11 | 12 | 13 | 14 | 15 | 16 | 17 |
| | 7.01.01.2.06 | Administrasi Umum Perangkat Daerah | <i>Jumlah administrasi umum perangkat daerah yang dicukupi</i> | | | | 12 Bulan | 76.379.827,00 | | | - | P.D.7 Penguatan Tata Kelola Pemerintah an dalam M eningkatka n Kualitas Pelayanan Publik dan stabilitas Keamanan, Ketertiban Pada Seluruh Elemen Masyarakat | - | 12 Bulan | 78.289.323,00 | KELURAHAN WUNGU |
| | 7.01.01.2.06.02 | Penyediaan Peralatan dan Perlengkapan Kantor | | | | | | | | | | | | | | |
| | | | <i>Jumlah Paket Peralatan dan Perlengkapan Kantor yang Disediakan</i> | 6 Paket | | | 0 Paket | 15.560.847,00 | - Kab. Madiun, Wungu, Wungu | PENDAPATAN ASLI DAERAH (PAD) | - | P.D.7 Penguatan Tata Kelola Pemerintah an dalam M eningkatka n Kualitas Pelayanan Publik dan stabilitas Keamanan, Ketertiban Pada Seluruh Elemen Masyarakat | - | 0 Paket | 15.949.868,00 | KELURAHAN WUNGU |
| | 7.01.01.2.06.03 | Penyediaan Peralatan Rumah Tangga | | | | | | | | | | | | | | |
| | | | <i>Jumlah Paket Peralatan Rumah Tangga yang Disediakan</i> | 1 Paket | | | 0 Paket | 5.388.300,00 | - Kab. Madiun, Wungu, Wungu | PENDAPATAN ASLI DAERAH (PAD) | - | P.D.7 Penguatan Tata Kelola Pemerintah an dalam M eningkatka n Kualitas Pelayanan Publik dan stabilitas Keamanan, Ketertiban Pada Seluruh Elemen Masyarakat | - | 0 Paket | 5.523.008,00 | KELURAHAN WUNGU |
| | 7.01.01.2.06.04 | Penyediaan Bahan Logistik Kantor | | | | | | | | | | | | | | |

| NO | KODE | URUSAN / BIDANG URUSAN / PROGRAM / KEGIATAN / SUB KEGIATAN | INDIKATOR PROGRAM / KEGIATAN / SUB KEGIATAN | TARGET AKHIR PERIODE RENSTRA OPD | REALISASI CAPAIAN RENJA OPD TAHUN 2022 | PRAKIRAAN CAPAIAN TARGET RENJA OPD TAHUN 2023 | CAPAIAN KINERJA DAN KERANGKA PENDANAAN | | | | | | KELOMPOK SASARAN | PRAKIRAAN MAJU RENCANA TAHUN 2025 | | PERANGKAT DAERAH PENANGGUNG JAWAB |
|----|-----------------|---|--|--|---|---|--|---------------------|-----------------------------|------------------------------|-----------|--|---------------------|--------------------------------------|---------------------|--------------------------------------|
| | | | | | | | TARGET 2024 | PAGU INDIKATIF (Rp) | LOKASI | SUMBER DANA | PRIORITAS | | | TARGET | PAGU INDIKATIF (Rp) | |
| | | | | | | | | | | | NASIONAL | DAERAH | | | | |
| 1 | 2 | 3 | 4 | 5 | 6 | 7 | 8 | 9 | 10 | 11 | 12 | 13 | 14 | 15 | 16 | 17 |
| | | | <i>Jumlah Paket Bahan Logistik Kantor yang Disediakan</i> | 5 Paket | | | 0 Paket | 28.400.680,00 | - Kab. Madiun, Wungu, Wungu | PENDAPATAN ASLI DAERAH (PAD) | - | P.D.7 Penguatan Tata Kelola Pemerintahan dalam Meningkatkan Kualitas Pelayanan Publik dan stabilitas Keamanan, Ketertiban Pada Seluruh Elemen Masyarakat | - | 0 Paket | 29.110.697,00 | KELURAHAN WUNGU |
| | 7.01.01.2.06.09 | Penyelenggaraan Rapat Koordinasi dan Konsultasi SKPD | | | | | | | | | | | | | | |
| | | | <i>Jumlah Laporan Penyelenggaraan Rapat Koordinasi dan Konsultasi SKPD</i> | 100 Laporan | | | 0 Laporan | 27.030.000,00 | - Kab. Madiun, Wungu, Wungu | PENDAPATAN ASLI DAERAH (PAD) | - | P.D.7 Penguatan Tata Kelola Pemerintahan dalam Meningkatkan Kualitas Pelayanan Publik dan stabilitas Keamanan, Ketertiban Pada Seluruh Elemen Masyarakat | - | 0 Laporan | 27.705.750,00 | KELURAHAN WUNGU |
| | 7.01.01.2.08 | Penyediaan Jasa Penunjang Urusan Pemerintahan Daerah | <i>Jumlah Penyediaan Jasa Penunjang Urusan Pemerintahan Daerahh dicukupi</i> | 12 Bulan | | | 12 Bulan | 147.242.950,00 | | | - | P.D.7 Penguatan Tata Kelola Pemerintahan dalam Meningkatkan Kualitas Pelayanan Publik dan stabilitas Keamanan, Ketertiban Pada Seluruh Elemen Masyarakat | - | 12 Bulan | 150.924.024,00 | KELURAHAN WUNGU |
| | 7.01.01.2.08.02 | Penyediaan Jasa Komunikasi, Sumber Daya Air dan Listrik | | | | | | | | | | | | | | |

| NO | KODE | URUSAN / BIDANG URUSAN / PROGRAM / KEGIATAN / SUB KEGIATAN | INDIKATOR PROGRAM / KEGIATAN / SUB KEGIATAN | TARGET AKHIR PERIODE RENSTRA OPD | REALISASI CAPAIAN RENJA OPD TAHUN 2022 | PRAKIRAAN CAPAIAN TARGET RENJA OPD TAHUN 2023 | CAPAIAN KINERJA DAN KERANGKA PENDANAAN | | | | | | KELOMPOK SASARAN | PRAKIRAAN MAJU RENCANA TAHUN 2025 | | PERANGKAT DAERAH PENANGGUNG JAWAB |
|----|-----------------|---|--|--|---|---|--|---------------------|--------------------------------|--|-----------|--|---------------------|--------------------------------------|---------------------|--------------------------------------|
| | | | | | | | TARGET 2024 | PAGU INDIKATIF (Rp) | LOKASI | SUMBER DANA | PRIORITAS | | | TARGET | PAGU INDIKATIF (Rp) | |
| | | | | | | | | | | | NASIONAL | DAERAH | | | | |
| 1 | 2 | 3 | 4 | 5 | 6 | 7 | 8 | 9 | 10 | 11 | 12 | 13 | 14 | 15 | 16 | 17 |
| | | | <i>Jumlah Laporan Penyediaan Jasa Komunikasi, Sumber Daya Air dan Listrik yang Disediakan</i> | 12 Laporan | | | 0 Laporan | 16.738.000,00 | - Kab. Madiun, Wungu, Wungu | DANA TRANSFER UMUM-DANA ALOKASI UMUM, LAIN-LAIN PENDAPATAN DAERAH YANG SAH | - | P.D.7 Penguatan Tata Kelola Pemerintah an dalam M eningkatka n Kualitas Pelayanan Publik dan stabilitas Keamanan, Ketertiban Pada Seluruh Elemen Masyarakat | - | 0 Laporan | 17.156.450,00 | KELURAHAN WUNGU |
| | 7.01.01.2.08.04 | Penyediaan Jasa Pelayanan Umum Kantor | | | | | | | | | | | | | | |
| | | | <i>Jumlah Laporan Penyediaan Jasa Pelayanan Umum Kantor yang Disediakan</i> | 12 Laporan | | | 0 Laporan | 130.504.950,00 | - Kab. Madiun, Wungu, Wungu | LAIN-LAIN PENDAPATAN DAERAH YANG SAH, DANA TRANSFER UMUM-DANA ALOKASI UMUM | - | P.D.7 Penguatan Tata Kelola Pemerintah an dalam M eningkatka n Kualitas Pelayanan Publik dan stabilitas Keamanan, Ketertiban Pada Seluruh Elemen Masyarakat | - | 0 Laporan | 133.767.574,00 | KELURAHAN WUNGU |
| | 7.01.01.2.09 | Pemeliharaan Barang Milik Daerah Penunjang Urusan Pemerintahan Daerah | <i>Jumlah dokumen Pemeliharaan Barang Milik Daerah Penunjang Urusan Pemerintahan Daerah dicukupi</i> | | | | 12 Bulan | 49.927.597,00 | | | - | PP7 - Peni ngkatan Ke tentraman, Ketertiban Umum dan peningkata n kualitas pelayanan publik bagi Masyarakat di Jawa Timur P.D.7 Penguatan Tata Kelola Pemerintah an dalam M eningkatka n Kualitas Pelayanan Publik dan stabilitas Keamanan, Ketertiban Pada Seluruh Elemen Masyarakat | - | 12 Bulan | 49.927.597,00 | KELURAHAN WUNGU |
| | 7.01.01.2.09.01 | Penyediaan Jasa Pemeliharaan, Biaya Pemeliharaan, dan Pajak Kendaraan Perorangan Dinas atau Kendaraan Dinas Jabatan | | | | | | | | | | | | | | |

| NO | KODE | URUSAN / BIDANG URUSAN / PROGRAM / KEGIATAN / SUB KEGIATAN | INDIKATOR PROGRAM / KEGIATAN / SUB KEGIATAN | TARGET AKHIR PERIODE RENSTRA OPD | REALISASI CAPAIAN RENJA OPD TAHUN 2022 | PRAKIRAAN CAPAIAN TARGET RENJA OPD TAHUN 2023 | CAPAIAN KINERJA DAN KERANGKA PENDANAAN | | | | | | KELOMPOK SASARAN | PRAKIRAAN MAJU RENCANA TAHUN 2025 | | PERANGKAT DAERAH PENANGGUNG JAWAB |
|----|-----------------|--|---|--|---|---|--|---------------------|-----------------------------|--|-----------|---|---------------------|--------------------------------------|---------------------|--------------------------------------|
| | | | | | | | TARGET 2024 | PAGU INDIKATIF (Rp) | LOKASI | SUMBER DANA | PRIORITAS | | | TARGET | PAGU INDIKATIF (Rp) | |
| | | | | | | | | | | | NASIONAL | DAERAH | | | | |
| 1 | 2 | 3 | 4 | 5 | 6 | 7 | 8 | 9 | 10 | 11 | 12 | 13 | 14 | 15 | 16 | 17 |
| | | | <i>Jumlah Kendaraan Perorangan Dinas atau Kendaraan Dinas Jabatan yang Dipelihara dan dibayarkan Pajaknya</i> | 18 Unit | | | 0 Unit | 2.768.100,00 | - Kab. Madiun, Wungu, Wungu | DANA TRANSFER UMUM-DANA ALOKASI UMUM, PENDAPATAN ASLI DAERAH (PAD) | - | PP7 - Peningkatan Ke tentraman, Ketertiban Umum dan peningkatan kualitas pelayanan publik bagi Masyarakat di Jawa Timur P.D.7 Penguatan Tata Kelola Pemerintahan dalam M eningkatkan Kualitas Pelayanan Publik dan stabilitas Keamanan, Ketertiban Pada Seluruh Elemen Masyarakat | - | 0 Unit | 2.768.100,00 | KELURAHAN WUNGU |
| | 7.01.01.2.09.06 | Pemeliharaan Peralatan dan Mesin Lainnya | | | | | | | | | | | | | | |
| | | | <i>Jumlah Peralatan dan Mesin Lainnya yang Dipelihara</i> | 10 Unit | | | 0 Unit | 8.850.000,00 | - Kab. Madiun, Wungu, Wungu | DANA TRANSFER UMUM-DANA ALOKASI UMUM | - | PP7 - Peningkatan Ke tentraman, Ketertiban Umum dan peningkatan kualitas pelayanan publik bagi Masyarakat di Jawa Timur P.D.7 Penguatan Tata Kelola Pemerintahan dalam M eningkatkan Kualitas Pelayanan Publik dan stabilitas Keamanan, Ketertiban Pada Seluruh Elemen Masyarakat | - | 0 Unit | 8.850.000,00 | KELURAHAN WUNGU |
| | 7.01.01.2.09.10 | Pemeliharaan/Rehabilitasi Sarana dan Prasarana Gedung Kantor atau Bangunan Lainnya | | | | | | | | | | | | | | |

| NO | KODE | URUSAN / BIDANG URUSAN / PROGRAM / KEGIATAN / SUB KEGIATAN | INDIKATOR PROGRAM / KEGIATAN / SUB KEGIATAN | TARGET AKHIR PERIODE RENSTRA OPD | REALISASI CAPAIAN RENJA OPD TAHUN 2022 | PRAKIRAAN CAPAIAN TARGET RENJA OPD TAHUN 2023 | CAPAIAN KINERJA DAN KERANGKA PENDANAAN | | | | | KELOMPOK SASARAN | PRAKIRAAN MAJU RENCANA TAHUN 2025 | | PERANGKAT DAERAH PENANGGUNG JAWAB | |
|----|-----------------|---|---|--|---|---|--|---------------------|-----------------------------|--|-----------|---|--------------------------------------|---------------------|--------------------------------------|-----------------|
| | | | | | | | TARGET 2024 | PAGU INDIKATIF (Rp) | LOKASI | SUMBER DANA | PRIORITAS | | TARGET | PAGU INDIKATIF (Rp) | | |
| | | | | | | | | | | | NASIONAL | | | | | DAERAH |
| 1 | 2 | 3 | 4 | 5 | 6 | 7 | 8 | 9 | 10 | 11 | 12 | 13 | 14 | 15 | 16 | 17 |
| | | | <i>Jumlah Sarana dan Prasarana Gedung Kantor atau Bangunan Lainnya yang Dipelihara/Direhabilitasi</i> | 1 Unit | | | 0 Unit | 38.309.497,00 | - Kab. Madiun, Wungu, Wungu | PENDAPATAN ASLI DAERAH (PAD), LAIN-LAIN PENDAPATAN DAERAH YANG SAH | - | PP7 - Peningkatan Ke tentraman, Ketertiban Umum dan peningkata n kualitas pelayanan publik bagi Masyarakat di Jawa Timur P.D.7 Penguatan Tata Kelola Pemerintah an dalam M eningkatkan n Kualitas Pelayanan Publik dan stabilitas Keamanan, Ketertiban Pada Seluruh Elemen Masyarakat | - | 0 Unit | 38.309.497,00 | KELURAHAN WUNGU |
| | 7.01 | KECAMATAN | | | | | | 464.799.626,00 | | | | | | | 476.419.617,00 | |
| 1. | 7.01.03 | PROGRAM PEMBERDAYAAN MASYARAKAT DESA DAN KELURAHAN | <i>Persentase Layanan Pemberdayaan Masyarakat Desa dan Kelurahan</i> | | | | 100 Persen | 464.799.626,00 | | | | | | 100 Persen | 476.419.617,00 | |
| | 7.01.03.2.02 | Kegiatan Pemberdayaan Kelurahan | <i>Jumlah kegiatan pemberdayaan kelurahan</i> | | | | 12 Kali | 405.994.761,00 | | | - | P.D.7 Penguatan Tata Kelola Pemerintah an dalam M eningkatkan n Kualitas Pelayanan Publik dan stabilitas Keamanan, Ketertiban Pada Seluruh Elemen Masyarakat | - | 12 Kali | 416.144.630,00 | KELURAHAN WUNGU |
| | 7.01.03.2.02.03 | Pemberdayaan Masyarakat di Kelurahan | | | | | | | | | | | | | | |

| NO | KODE | URUSAN / BIDANG URUSAN / PROGRAM / KEGIATAN / SUB KEGIATAN | INDIKATOR PROGRAM / KEGIATAN / SUB KEGIATAN | TARGET AKHIR PERIODE RENSTRA OPD | REALISASI CAPAIAN RENJA OPD TAHUN 2022 | PRAKIRAAN CAPAIAN TARGET RENJA OPD TAHUN 2023 | CAPAIAN KINERJA DAN KERANGKA PENDANAAN | | | | | | KELOMPOK SASARAN | PRAKIRAAN MAJU RENCANA TAHUN 2025 | | PERANGKAT DAERAH PENANGGUNG JAWAB |
|----|-----------------|---|---|--|---|---|--|---------------------|-----------------------------|--|-----------|--|---------------------|--------------------------------------|---------------------|--------------------------------------|
| | | | | | | | TARGET 2024 | PAGU INDIKATIF (Rp) | LOKASI | SUMBER DANA | PRIORITAS | | | TARGET | PAGU INDIKATIF (Rp) | |
| | | | | | | | | | | | NASIONAL | DAERAH | | | | |
| 1 | 2 | 3 | 4 | 5 | 6 | 7 | 8 | 9 | 10 | 11 | 12 | 13 | 14 | 15 | 16 | 17 |
| | | | <i>Jumlah Pokmas dan Ormas yang Melaksanakan Pemberdayaan Masyarakat di Kelurahan</i> | | | | 0 Pokmas / Ormas | 288.249.761,00 | - Kab. Madiun, Wungu, Wungu | PENDAPATAN ASLI DAERAH (PAD), PENDAPATAN BAGI HASIL PAJAK ROKOK-PENEGAKAN DISIPLIN, DANA TRANSFER UMUM-DANA ALOKASI UMUM | - | P.D.7 Penguatan Tata Kelola Pemerintahan dalam Meningkatkan Kualitas Pelayanan Publik dan stabilitas Keamanan, Ketertiban Pada Seluruh Elemen Masyarakat | - | 0 Pokmas / Ormas | 295.456.005,00 | KELURAHAN WUNGU |
| | 7.01.03.2.02.04 | Evaluasi Kelurahan | | | | | | | | | | | | | | |
| | | | <i>Jumlah Laporan Hasil Evaluasi Kelurahan</i> | | | | 0 Laporan | 117.745.000,00 | - Kab. Madiun, Wungu, Wungu | PENDAPATAN ASLI DAERAH (PAD) | - | P.D.7 Penguatan Tata Kelola Pemerintahan dalam Meningkatkan Kualitas Pelayanan Publik dan stabilitas Keamanan, Ketertiban Pada Seluruh Elemen Masyarakat | - | 0 Laporan | 120.688.625,00 | KELURAHAN WUNGU |
| | 7.01.03.2.03 | Pemberdayaan Lembaga Kemasyarakatan Tingkat Kecamatan | - | | | | - | 58.804.865,00 | | | - | P.D.7 Penguatan Tata Kelola Pemerintahan dalam Meningkatkan Kualitas Pelayanan Publik dan stabilitas Keamanan, Ketertiban Pada Seluruh Elemen Masyarakat | - | - | 60.274.987,00 | KELURAHAN WUNGU |
| | 7.01.03.2.03.01 | Penyelenggaraan Lembaga Kemasyarakatan | | | | | | | | | | | | | | |

| NO | KODE | URUSAN / BIDANG URUSAN / PROGRAM / KEGIATAN / SUB KEGIATAN | INDIKATOR PROGRAM / KEGIATAN / SUB KEGIATAN | TARGET AKHIR PERIODE RENSTRA OPD | REALISASI CAPAIAN RENJA OPD TAHUN 2022 | PRAKIRAAN CAPAIAN TARGET RENJA OPD TAHUN 2023 | CAPAIAN KINERJA DAN KERANGKA PENDANAAN | | | | | KELOMPOK SASARAN | PRAKIRAAN MAJU RENCANA TAHUN 2025 | | PERANGKAT DAERAH PENANGGUNG JAWAB | |
|--------------------|------|---|---|--|---|---|--|-----------------------|--------------------------------|------------------------------------|-----------|--|--------------------------------------|----------------------------------|--------------------------------------|-----------------|
| | | | | | | | TARGET 2024 | PAGU INDIKATIF (Rp) | LOKASI | SUMBER DANA | PRIORITAS | | TARGET | PAGU INDIKATIF (Rp) | | |
| | | | | | | | | | | | NASIONAL | | | | | DAERAH |
| 1 | 2 | 3 | 4 | 5 | 6 | 7 | 8 | 9 | 10 | 11 | 12 | 13 | 14 | 15 | 16 | 17 |
| | | | <i>Jumlah Lembaga Kemasyarakatan yang Diselenggarakan</i> | 13 Lembaga Kemasyarak atan | | | 0 Lembaga K emasyarakat an | 58.804.865,00 | - Kab. Madiun, Wungu, Wungu | PENDAPATAN ASLI DAERAH (PAD) | - | P.D.7 Penguatan Tata Kelola Pemerintah an dalam M eningkatka n Kualitas Pelayanan Publik dan stabilitas Keamanan, Ketertiban Pada Seluruh Elemen Masyarakat | - | 0 Lembaga K emasyarakat an | 60.274.987,00 | KELURAHAN WUNGU |
| J U M L A H | | | | | | | | 760.000.000,00 | | | | | | | 777.751.811,00 | |

**RENCANA KERJA ORGANISASI PERANGKAT DAERAH (RENJA OPD)
KELURAHAN MUNGUT KAB. MADIUN
TAHUN 2024**

| NO | KODE | URUSAN / BIDANG URUSAN / PROGRAM / KEGIATAN / SUB KEGIATAN | INDIKATOR PROGRAM / KEGIATAN / SUB KEGIATAN | TARGET AKHIR PERIODE RENSTRA OPD | REALISASI CAPAIAN RENJA OPD TAHUN 2022 | PRAKIRAAN CAPAIAN TARGET RENJA OPD TAHUN 2023 | CAPAIAN KINERJA DAN KERANGKA PENDANAAN | | | | | KELOMPOK SASARAN | PRAKIRAAN MAJU RENCANA TAHUN 2025 | | PERANGKAT DAERAH PENANGGUNG JAWAB | | |
|----|-----------------|--|--|--|---|---|--|-----------------------|--------|-------------|-----------|--|--------------------------------------|--------------------------------------|--------------------------------------|-----------------------|--|
| | | | | | | | TARGET 2024 | PAGU INDIKATIF (Rp) | LOKASI | SUMBER DANA | PRIORITAS | | TARGET | PAGU INDIKATIF (Rp) | | | |
| | | | | | | | | | | | NASIONAL | | | | | DAERAH | |
| 1 | 2 | 3 | 4 | 5 | 6 | 7 | 8 | 9 | 10 | 11 | 12 | 13 | 14 | 15 | 16 | 17 | |
| | | KELURAHAN MUNGUT | | | | | | 700.000.000,00 | | | | | | | | 717.500.001,00 | |
| | 7 | UNSUR KEWILAYAHAN | | | | | | 700.000.000,00 | | | | | | | | 717.500.001,00 | |
| | 7.01 | KECAMATAN | | | | | | 280.480.502,00 | | | | | | | | 287.492.515,00 | |
| 1. | 7.01.01 | PROGRAM PENUNJANG URUSAN PEMERINTAHAN DAERAH KABUPATEN/KOTA | <i>Kepuasan ASN terhadap pelayanan kesekretariatan Perangkat Daerah Nilai Pengawasan Kearsipan Internal Nilai SAKIP Perangkat Daerah</i> | 60 Nilai | | | 70 persen 60 Nilai 80,01 nilai | 280.480.502,00 | | | | | | 70 persen 60 Nilai 80,01 nilai | 287.492.515,00 | | |
| | 7.01.01.2.06 | Administrasi Umum Perangkat Daerah | <i>Jumlah administrasi umum perangkat daerah yang dicukupi</i> | | | | 12 Bulan | 59.261.610,00 | | | - | PP7 - Peningkatan Ketentraman, Ketertiban Umum dan peningkatan kualitas pelayanan publik bagi Masyarakat di Jawa Timur P.D.7 Penguatan Tata Kelola Pemerintahan dalam Meningkatkan Kualitas Pelayanan Publik dan stabilitas Keamanan, Ketertiban Pada Seluruh Elemen Masyarakat | | 12 Bulan | 60.743.150,00 | KELURAHAN MUNGUT | |
| | 7.01.01.2.06.01 | Penyediaan Komponen Instalasi Listrik/Penerangan Bangunan Kantor | | | | | | | | | | | | | | | |

| NO | KODE | URUSAN / BIDANG URUSAN / PROGRAM / KEGIATAN / SUB KEGIATAN | INDIKATOR PROGRAM / KEGIATAN / SUB KEGIATAN | TARGET AKHIR PERIODE RENSTRA OPD | REALISASI CAPAIAN RENJA OPD TAHUN 2022 | PRAKIRAAN CAPAIAN TARGET RENJA OPD TAHUN 2023 | CAPAIAN KINERJA DAN KERANGKA PENDANAAN | | | | | KELOMPOK SASARAN | PRAKIRAAN MAJU RENCANA TAHUN 2025 | | PERANGKAT DAERAH PENANGGUNG JAWAB | |
|----|-----------------|---|---|--|---|---|--|---------------------|-------------------------------|--|-----------|--|--------------------------------------|---------------------|--------------------------------------|-------------------|
| | | | | | | | TARGET 2024 | PAGU INDIKATIF (Rp) | LOKASI | SUMBER DANA | PRIORITAS | | TARGET | PAGU INDIKATIF (Rp) | | |
| | | | | | | | | | | | NASIONAL | | | | | DAERAH |
| 1 | 2 | 3 | 4 | 5 | 6 | 7 | 8 | 9 | 10 | 11 | 12 | 13 | 14 | 15 | 16 | 17 |
| | | | <i>Jumlah Paket Komponen Instalasi Listrik/Penerangan Bangunan Kantor yang Disediakan</i> | 1 Paket | | | 15 Paket | 6.683.610,00 | - Kab. Madiun, Wungu, Munggut | LAIN-LAIN PENDAPATAN DAERAH YANG SAH, PENDAPATAN ASLI DAERAH (PAD) | - | PP7 - Peningkatan Ke tentraman, Ketertiban Umum dan peningkatan kualitas pelayanan publik bagi Masyarakat di Jawa Timur P.D.7 Penguatan Tata Kelola Pemerintahan dalam Meningkatkan Kualitas Pelayanan Publik dan stabilitas Keamanan, Ketertiban Pada Seluruh Elemen Masyarakat | - | 15 Paket | 6.850.700,00 | KELURAHAN MUNGGUT |
| | 7.01.01.2.06.02 | Penyediaan Peralatan dan Perlengkapan Kantor | | | | | | | | | | | | | | |
| | | | <i>Jumlah Paket Peralatan dan Perlengkapan Kantor yang Disediakan</i> | 6 Paket | | | 3 Paket | 13.706.382,00 | - Kab. Madiun, Wungu, Munggut | DANA TRANSFER UMUM-DANA ALOKASI UMUM, PENDAPATAN ASLI DAERAH (PAD), LAIN-LAIN PENDAPATAN DAERAH YANG SAH | - | PP7 - Peningkatan Ke tentraman, Ketertiban Umum dan peningkatan kualitas pelayanan publik bagi Masyarakat di Jawa Timur P.D.7 Penguatan Tata Kelola Pemerintahan dalam Meningkatkan Kualitas Pelayanan Publik dan stabilitas Keamanan, Ketertiban Pada Seluruh Elemen Masyarakat | - | 3 Paket | 14.049.043,00 | KELURAHAN MUNGGUT |
| | 7.01.01.2.06.03 | Penyediaan Peralatan Rumah Tangga | | | | | | | | | | | | | | |

| NO | KODE | URUSAN / BIDANG URUSAN / PROGRAM / KEGIATAN / SUB KEGIATAN | INDIKATOR PROGRAM / KEGIATAN / SUB KEGIATAN | TARGET AKHIR PERIODE RENSTRA OPD | REALISASI CAPAIAN RENJA OPD TAHUN 2022 | PRAKIRAAN CAPAIAN TARGET RENJA OPD TAHUN 2023 | CAPAIAN KINERJA DAN KERANGKA PENDANAAN | | | | | | KELOMPOK SASARAN | PRAKIRAAN MAJU RENCANA TAHUN 2025 | | PERANGKAT DAERAH PENANGGUNG JAWAB |
|----|-----------------|--|---|----------------------------------|--|---|--|---------------------|-------------------------------|--------------------------------------|-----------|---|------------------|-----------------------------------|---------------------|-----------------------------------|
| | | | | | | | TARGET 2024 | PAGU INDIKATIF (Rp) | LOKASI | SUMBER DANA | PRIORITAS | | | TARGET | PAGU INDIKATIF (Rp) | |
| | | | | | | | | | | | NASIONAL | DAERAH | | | | |
| 1 | 2 | 3 | 4 | 5 | 6 | 7 | 8 | 9 | 10 | 11 | 12 | 13 | 14 | 15 | 16 | 17 |
| | | | Jumlah Paket Peralatan Rumah Tangga yang Disediakan | 1 Paket | | | 1 Paket | 5.835.770,00 | - Kab. Madiun, Wungu, Munggut | DANA TRANSFER UMUM-DANA ALOKASI UMUM | - | PP7 - Peningkatan Ke tentraman, Ketertiban Umum dan peningkatan kualitas pelayanan publik bagi Masyarakat di Jawa Timur P.D.7 Penguatan Tata Kelola Pemerintahan dalam M eningkatkan Kualitas Pelayanan Publik dan stabilitas Keamanan, Ketertiban Pada Seluruh Elemen Masyarakat | - | 1 Paket | 5.981.664,00 | KELURAHAN MUNGGUT |
| | 7.01.01.2.06.05 | Penyediaan Barang Cetak dan Penggandaan | | | | | | | | | | | | | | |
| | | | Jumlah Paket Barang Cetak dan Penggandaan yang Disediakan | 1 Paket | | | 1 Paket | 5.775.386,00 | - Kab. Madiun, Wungu, Munggut | DANA TRANSFER UMUM-DANA ALOKASI UMUM | - | PP7 - Peningkatan Ke tentraman, Ketertiban Umum dan peningkatan kualitas pelayanan publik bagi Masyarakat di Jawa Timur P.D.7 Penguatan Tata Kelola Pemerintahan dalam M eningkatkan Kualitas Pelayanan Publik dan stabilitas Keamanan, Ketertiban Pada Seluruh Elemen Masyarakat | - | 1 Paket | 5.919.770,00 | KELURAHAN MUNGGUT |
| | 7.01.01.2.06.09 | Penyelenggaraan Rapat Koordinasi dan Konsultasi SKPD | | | | | | | | | | | | | | |

| NO | KODE | URUSAN / BIDANG URUSAN / PROGRAM / KEGIATAN / SUB KEGIATAN | INDIKATOR PROGRAM / KEGIATAN / SUB KEGIATAN | TARGET AKHIR PERIODE RENSTRA OPD | REALISASI CAPAIAN RENJA OPD TAHUN 2022 | PRAKIRAAN CAPAIAN TARGET RENJA OPD TAHUN 2023 | CAPAIAN KINERJA DAN KERANGKA PENDANAAN | | | | | | KELOMPOK SASARAN | PRAKIRAAN MAJU RENCANA TAHUN 2025 | | PERANGKAT DAERAH PENANGGUNG JAWAB |
|----|-----------------|---|--|--|---|---|--|---------------------|-------------------------------|--|-----------|--|---------------------|--------------------------------------|---------------------|--------------------------------------|
| | | | | | | | TARGET 2024 | PAGU INDIKATIF (Rp) | LOKASI | SUMBER DANA | PRIORITAS | | | TARGET | PAGU INDIKATIF (Rp) | |
| | | | | | | | | | | | NASIONAL | DAERAH | | | | |
| 1 | 2 | 3 | 4 | 5 | 6 | 7 | 8 | 9 | 10 | 11 | 12 | 13 | 14 | 15 | 16 | 17 |
| | | | <i>Jumlah Laporan Penyelenggaraan Rapat Koordinasi dan Konsultasi SKPD</i> | 100 Laporan | | | 10 Laporan | 27.260.462,00 | - Kab. Madiun, Wungu, Munggut | DANA TRANSFER UMUM-DANA ALOKASI UMUM, PENDAPATAN ASLI DAERAH (PAD) | - | PP7 - Peningkatan Ke- tentraman, Ketertiban Umum dan peningkata n kualitas pelayanan publik bagi Masyarakat di Jawa Timur P.D.7 Penguatan Tata Kelola Pemerintah an dalam M eningkatka n Kualita s Pelayanan Publik dan stabilitas Keamanan, Ketertiban Pada Seluruh Elemen Masyarakat | - | 10 Laporan | 27.941.973,00 | KELURAHAN MUNGUT |
| | 7.01.01.2.08 | Penyediaan Jasa Penunjang Urusan Pemerintahan Daerah | <i>Jumlah Penyediaan Jasa Penunjang Urusan Pemerintahan Daerahh dicukupi</i> | | | | 12 Bulan | 169.572.000,00 | | | - | PP7 - Peningkatan Ke- tentraman, Ketertiban Umum dan peningkata n kualitas pelayanan publik bagi Masyarakat di Jawa Timur P.D.7 Penguatan Tata Kelola Pemerintah an dalam M eningkatka n Kualita s Pelayanan Publik dan stabilitas Keamanan, Ketertiban Pada Seluruh Elemen Masyarakat | - | 12 Bulan | 173.811.300,00 | KELURAHAN MUNGUT |
| | 7.01.01.2.08.02 | Penyediaan Jasa Komunikasi, Sumber Daya Air dan Listrik | | | | | | | | | | | | | | |

| NO | KODE | URUSAN / BIDANG URUSAN / PROGRAM / KEGIATAN / SUB KEGIATAN | INDIKATOR PROGRAM / KEGIATAN / SUB KEGIATAN | TARGET AKHIR PERIODE RENSTRA OPD | REALISASI CAPAIAN RENJA OPD TAHUN 2022 | PRAKIRAAN CAPAIAN TARGET RENJA OPD TAHUN 2023 | CAPAIAN KINERJA DAN KERANGKA PENDANAAN | | | | | | KELOMPOK SASARAN | PRAKIRAAN MAJU RENCANA TAHUN 2025 | | PERANGKAT DAERAH PENANGGUNG JAWAB |
|----|-----------------|---|---|--|---|---|--|---------------------|----------------------------------|---|-----------|--|---------------------|--------------------------------------|---------------------|--------------------------------------|
| | | | | | | | TARGET 2024 | PAGU INDIKATIF (Rp) | LOKASI | SUMBER DANA | PRIORITAS | | | TARGET | PAGU INDIKATIF (Rp) | |
| | | | | | | | | | | | NASIONAL | DAERAH | | | | |
| 1 | 2 | 3 | 4 | 5 | 6 | 7 | 8 | 9 | 10 | 11 | 12 | 13 | 14 | 15 | 16 | 17 |
| | | | <i>Jumlah Laporan Penyediaan Jasa Komunikasi, Sumber Daya Air dan Listrik yang Disediakan</i> | 12 Laporan | | | 1 Laporan | 24.372.000,00 | - Kab. Madiun, Wungu, Munggut | DANA TRANSFER UMUM-DANA ALOKASI UMUM | - | PP7 - Peningkatan Ke- tentraman, Ketertiban Umum dan peningkatan kualitas pelayanan publik bagi Masyarakat di Jawa Timur P.D.7 Penguatan Tata Kelola Pemerintah an dalam M eningkatka n Kualitas Pelayanan Publik dan stabilitas Keamanan, Ketertiban Pada Seluruh Elemen Masyarakat | - | 1 Laporan | 24.981.300,00 | KELURAHAN MUNGGUT |
| | 7.01.01.2.08.04 | Penyediaan Jasa Pelayanan Umum Kantor | | | | | | | | | | | | | | |
| | | | <i>Jumlah Laporan Penyediaan Jasa Pelayanan Umum Kantor yang Disediakan</i> | 12 Laporan | | | 1 Laporan | 145.200.000,00 | - Kab. Madiun, Wungu, Munggut | LAIN-LAIN PENDAPATAN DAERAH YANG SAH | - | P.D.7 Penguatan Tata Kelola Pemerintah an dalam M eningkatka n Kualitas Pelayanan Publik dan stabilitas Keamanan, Ketertiban Pada Seluruh Elemen Masyarakat | - | 1 Laporan | 148.830.000,00 | KELURAHAN MUNGGUT |

| NO | KODE | URUSAN / BIDANG URUSAN / PROGRAM / KEGIATAN / SUB KEGIATAN | INDIKATOR PROGRAM / KEGIATAN / SUB KEGIATAN | TARGET AKHIR PERIODE RENSTRA OPD | REALISASI CAPAIAN RENJA OPD TAHUN 2022 | PRAKIRAAN CAPAIAN TARGET RENJA OPD TAHUN 2023 | CAPAIAN KINERJA DAN KERANGKA PENDANAAN | | | | | KELOMPOK SASARAN | PRAKIRAAN MAJU RENCANA TAHUN 2025 | | PERANGKAT DAERAH PENANGGUNG JAWAB | |
|----|-----------------|---|--|----------------------------------|--|---|--|---------------------|-------------------------------|--|-----------|---|-----------------------------------|---------------------|-----------------------------------|-------------------|
| | | | | | | | TARGET 2024 | PAGU INDIKATIF (Rp) | LOKASI | SUMBER DANA | PRIORITAS | | TARGET | PAGU INDIKATIF (Rp) | | |
| | | | | | | | | | | | NASIONAL | | | | | DAERAH |
| 1 | 2 | 3 | 4 | 5 | 6 | 7 | 8 | 9 | 10 | 11 | 12 | 13 | 14 | 15 | 16 | 17 |
| | 7.01.01.2.09 | Pemeliharaan Barang Milik Daerah Penunjang Urusan Pemerintahan Daerah | Jumlah dokumen Pemeliharaan Barang Milik Daerah Penunjang Urusan Pemerintahan Daerah dicukupi | | | | 12 Bulan | 51.646.892,00 | | | - | PP7 - Peningkatan Ketentraman, Ketertiban Umum dan peningkatan kualitas pelayanan publik bagi Masyarakat di Jawa Timur P.D.7 Penguatan Tata Kelola Pemerintahan dalam Meningkatkan Kualitas Pelayanan Publik dan stabilitas Keamanan, Ketertiban Pada Seluruh Elemen Masyarakat | - | 12 Bulan | 52.938.065,00 | KELURAHAN MUNGGET |
| | 7.01.01.2.09.01 | Penyediaan Jasa Pemeliharaan, Biaya Pemeliharaan, dan Pajak Kendaraan Perorangan Dinas atau Kendaraan Dinas Jabatan | | | | | | | | | | | | | | |
| | | | Jumlah Kendaraan Perorangan Dinas atau Kendaraan Dinas Jabatan yang Dipelihara dan dibayarkan Pajaknya | 18 Unit | | | 2 Unit | 21.279.420,00 | - Kab. Madiun, Wungu, Munggut | PENDAPATAN ASLI DAERAH (PAD), DANA TRANSFER UMUM-DANA ALOKASI UMUM | - | PP7 - Peningkatan Ketentraman, Ketertiban Umum dan peningkatan kualitas pelayanan publik bagi Masyarakat di Jawa Timur P.D.7 Penguatan Tata Kelola Pemerintahan dalam Meningkatkan Kualitas Pelayanan Publik dan stabilitas Keamanan, Ketertiban Pada Seluruh Elemen Masyarakat | - | 2 Unit | 21.811.406,00 | KELURAHAN MUNGGET |
| | 7.01.01.2.09.10 | Pemeliharaan/Rehabilitasi Sarana dan Prasarana Gedung Kantor atau Bangunan Lainnya | | | | | | | | | | | | | | |

| NO | KODE | URUSAN / BIDANG URUSAN / PROGRAM / KEGIATAN / SUB KEGIATAN | INDIKATOR PROGRAM / KEGIATAN / SUB KEGIATAN | TARGET AKHIR PERIODE RENSTRA OPD | REALISASI CAPAIAN RENJA OPD TAHUN 2022 | PRAKIRAAN CAPAIAN TARGET RENJA OPD TAHUN 2023 | CAPAIAN KINERJA DAN KERANGKA PENDANAAN | | | | | KELOMPOK SASARAN | PRAKIRAAN MAJU RENCANA TAHUN 2025 | | PERANGKAT DAERAH PENANGGUNG JAWAB | |
|----|--------------|--|--|--|---|---|--|---------------------|-------------------------------|--|-----------|---|--------------------------------------|---------------------|--------------------------------------|------------------|
| | | | | | | | TARGET 2024 | PAGU INDIKATIF (Rp) | LOKASI | SUMBER DANA | PRIORITAS | | TARGET | PAGU INDIKATIF (Rp) | | |
| | | | | | | | | | | | NASIONAL | | | | | DAERAH |
| 1 | 2 | 3 | 4 | 5 | 6 | 7 | 8 | 9 | 10 | 11 | 12 | 13 | 14 | 15 | 16 | 17 |
| | | | <i>Jumlah Sarana dan Prasarana Gedung Kantor atau Bangunan Lainnya yang Dipelihara/Direhabilitasi</i> | 1 Unit | | | 2 Unit | 30.367.472,00 | - Kab. Madiun, Wungu, Munggut | PENDAPATAN ASLI DAERAH (PAD), DANA TRANSFER UMUM-DANA ALOKASI UMUM | - | PP7 - Peningkatan Ke tentraman, Ketertiban Umum dan peningkata n kualitas pelayanan publik bagi Masyarakat di Jawa Timur P.D.7 Penguatan Tata Kelola Pemerintah an dalam M eningkatkan Kualitas Pelayanan Publik dan stabilitas Keamanan, Ketertiban Pada Seluruh Elemen Masyarakat | - | 2 Unit | 31.126.659,00 | KELURAHAN MUNGUT |
| | 7.01 | KECAMATAN | | | | | | 419.519.498,00 | | | | | | | 430.007.486,00 | |
| 1. | 7.01.02 | PROGRAM PENYELENGGARAAN PEMERINTAHAN DAN PELAYANAN PUBLIK | <i>Persentase Layanan Penyelenggaraan Pemerintahan dan pelayanan publik sesuai ketentuan</i> | 100 Persen | | | 100 Persen | 0,00 | | | | | | 100 Persen | 0,00 | |
| | 7.01.02.2.02 | Penyelenggaraan Urusan Pemerintahan yang Tidak Dilaksanakan oleh Unit Kerja Perangkat Daerah yang Ada di Kecamatan | <i>Jumlah Penyelenggaraan urusan Pemerintahan Yang Tidak Dilaksanakan Oleh Unit Kerja Perangkat Daerah Yang Ada Di Kecamatan</i> | 6 Kegiatan | | | 6 Kegiatan | 0,00 | | | - | PP7 - Peningkatan Ke tentraman, Ketertiban Umum dan peningkata n kualitas pelayanan publik bagi Masyarakat di Jawa Timur P.D.7 Penguatan Tata Kelola Pemerintah an dalam M eningkatkan Kualitas Pelayanan Publik dan stabilitas Keamanan, Ketertiban Pada Seluruh Elemen Masyarakat | - | 6 Kegiatan | 0,00 | KELURAHAN MUNGUT |

| NO | KODE | URUSAN / BIDANG URUSAN / PROGRAM / KEGIATAN / SUB KEGIATAN | INDIKATOR PROGRAM / KEGIATAN / SUB KEGIATAN | TARGET AKHIR PERIODE RENSTRA OPD | REALISASI CAPAIAN RENJA OPD TAHUN 2022 | PRAKIRAAN CAPAIAN TARGET RENJA OPD TAHUN 2023 | CAPAIAN KINERJA DAN KERANGKA PENDANAAN | | | | | KELOMPOK SASARAN | PRAKIRAAN MAJU RENCANA TAHUN 2025 | | PERANGKAT DAERAH PENANGGUNG JAWAB | |
|----|-----------------|---|---|--|---|---|--|-----------------------|--------------------------------------|------------------------------|-----------|--|--------------------------------------|---------------------|--------------------------------------|------------------|
| | | | | | | | TARGET 2024 | PAGU INDIKATIF (Rp) | LOKASI | SUMBER DANA | PRIORITAS | | TARGET | PAGU INDIKATIF (Rp) | | |
| | | | | | | | | | | | NASIONAL | | | | | DAERAH |
| 1 | 2 | 3 | 4 | 5 | 6 | 7 | 8 | 9 | 10 | 11 | 12 | 13 | 14 | 15 | 16 | 17 |
| | 7.01.02.2.02.02 | Fasilitasi Percepatan Pencapaian Standar Pelayanan Minimal di Wilayah Kecamatan | | | | | | | | | | | | | | |
| | | | <i>Jumlah Laporan Fasilitasi Percepatan Pencapaian Standar Pelayanan Minimal di Wilayah Kecamatan</i> | | | | 1 Laporan | 0,00 | - Kab. Madiun, Wungu, Munggut | - | - | PP7 - Peningkatan Ke tentraman, Ketertiban Umum dan peningkata n kualitas pelayanan publik bagi Masyarakat di Jawa Timur P.D.7 Penguatan Tata Kelola Pemerintah an dalam M eningkatka n Kualitas Pelayanan Publik dan stabilitas Keamanan, Ketertiban Pada Seluruh Elemen Masyarakat | - | 1 Laporan | 0,00 | KELURAHAN MUNGUT |
| | | | <i>Jumlah Laporan Fasilitasi Percepatan Pencapaian Standar Pelayanan Minimal di Wilayah Kecamatan</i> | | | | 1 Laporan | 0,00 | - Kab. Madiun, Wungu, Semua Kel/Desa | PENDAPATAN ASLI DAERAH (PAD) | - | PP7 - Peningkatan Ke tentraman, Ketertiban Umum dan peningkata n kualitas pelayanan publik bagi Masyarakat di Jawa Timur P.D.7 Penguatan Tata Kelola Pemerintah an dalam M eningkatka n Kualitas Pelayanan Publik dan stabilitas Keamanan, Ketertiban Pada Seluruh Elemen Masyarakat | - | 1 Laporan | 0,00 | KELURAHAN MUNGUT |
| 2. | 7.01.03 | PROGRAM PEMBERDAYAAN MASYARAKAT DESA DAN KELURAHAN | <i>Persentase Layanan Pemberdayaan Masyarakat Desa dan Kelurahan</i> | 100 Persen | | | 100 Persen | 419.519.498,00 | | | | | | 100 Persen | 430.007.486,00 | |

| NO | KODE | URUSAN / BIDANG URUSAN / PROGRAM / KEGIATAN / SUB KEGIATAN | INDIKATOR PROGRAM / KEGIATAN / SUB KEGIATAN | TARGET AKHIR PERIODE RENSTRA OPD | REALISASI CAPAIAN RENJA OPD TAHUN 2022 | PRAKIRAAN CAPAIAN TARGET RENJA OPD TAHUN 2023 | CAPAIAN KINERJA DAN KERANGKA PENDANAAN | | | | | | KELOMPOK SASARAN | PRAKIRAAN MAJU RENCANA TAHUN 2025 | | PERANGKAT DAERAH PENANGGUNG JAWAB |
|----|-----------------|--|--|----------------------------------|--|---|--|---------------------|-------------------------------|--|-----------|---|------------------|-----------------------------------|---------------------|-----------------------------------|
| | | | | | | | TARGET 2024 | PAGU INDIKATIF (Rp) | LOKASI | SUMBER DANA | PRIORITAS | | | TARGET | PAGU INDIKATIF (Rp) | |
| | | | | | | | | | | | NASIONAL | DAERAH | | | | |
| 1 | 2 | 3 | 4 | 5 | 6 | 7 | 8 | 9 | 10 | 11 | 12 | 13 | 14 | 15 | 16 | 17 |
| | 7.01.03.2.02 | Kegiatan Pemberdayaan Kelurahan | Jumlah kegiatan pemberdayaan kelurahan | 12 Kali | | | 12 Kali | 419.519.498,00 | | | - | PP7 - Peningkatan Ke tentraman, Ketertiban Umum dan peningkatan kualitas pelayanan publik bagi Masyarakat di Jawa Timur P.D.7 Penguatan Tata Kelola Pemerintahan dalam M eningkatkan Kualitas Pelayanan Publik dan stabilitas Keamanan, Ketertiban Pada Seluruh Elemen Masyarakat | - | 12 Kali | 430.007.486,00 | KELURAHAN MUNGGUT |
| | 7.01.03.2.02.02 | Pembangunan Sarana dan Prasarana Kelurahan | | | | | | | | | | | | | | |
| | | | Jumlah Sarana dan Prasarana Kelurahan yang Terbangun | | | | 4 Unit | 330.000.000,00 | - Kab. Madiun, Wungu, Munggut | LAIN-LAIN PENDAPATAN DAERAH YANG SAH, DANA TRANSFER UMUM-DANA ALOKASI UMUM | - | PP7 - Peningkatan Ke tentraman, Ketertiban Umum dan peningkatan kualitas pelayanan publik bagi Masyarakat di Jawa Timur P.D.7 Penguatan Tata Kelola Pemerintahan dalam M eningkatkan Kualitas Pelayanan Publik dan stabilitas Keamanan, Ketertiban Pada Seluruh Elemen Masyarakat | - | 4 Unit | 338.250.000,00 | KELURAHAN MUNGGUT |
| | 7.01.03.2.02.03 | Pemberdayaan Masyarakat di Kelurahan | | | | | | | | | | | | | | |

| NO | KODE | URUSAN / BIDANG URUSAN / PROGRAM / KEGIATAN / SUB KEGIATAN | INDIKATOR PROGRAM / KEGIATAN / SUB KEGIATAN | TARGET AKHIR PERIODE RENSTRA OPD | REALISASI CAPAIAN RENJA OPD TAHUN 2022 | PRAKIRAAN CAPAIAN TARGET RENJA OPD TAHUN 2023 | CAPAIAN KINERJA DAN KERANGKA PENDANAAN | | | | | KELOMPOK SASARAN | PRAKIRAAN MAJU RENCANA TAHUN 2025 | | PERANGKAT DAERAH PENANGGUNG JAWAB | |
|--------------------|-----------------|---|---|--|---|---|--|-----------------------|-------------------------------|--|-----------|--|--------------------------------------|---------------------|--------------------------------------|------------------|
| | | | | | | | TARGET 2024 | PAGU INDIKATIF (Rp) | LOKASI | SUMBER DANA | PRIORITAS | | TARGET | PAGU INDIKATIF (Rp) | | |
| | | | | | | | | | | | NASIONAL | | | | | DAERAH |
| 1 | 2 | 3 | 4 | 5 | 6 | 7 | 8 | 9 | 10 | 11 | 12 | 13 | 14 | 15 | 16 | 17 |
| | | | <i>Jumlah Pokmas dan Ormas yang Melaksanakan Pemberdayaan Masyarakat di Kelurahan</i> | | | | 4 Pokmas / Ormas | 49.603.108,00 | - Kab. Madiun, Wungu, Munggut | DANA TRANSFER UMUM-DANA ALOKASI UMUM, PENDAPATAN ASLI DAERAH (PAD) | - | P.D.7 Penguatan Tata Kelola Pemerintahan dalam Meningkatkan Kualitas Pelayanan Publik dan stabilitas Keamanan, Ketertiban Pada Seluruh Elemen Masyarakat | - | 4 Pokmas / Ormas | 50.843.186,00 | KELURAHAN MUNGUT |
| | 7.01.03.2.02.04 | Evaluasi Kelurahan | | | | | | | | | | | | | | |
| | | | <i>Jumlah Laporan Hasil Evaluasi Kelurahan</i> | | | | 3 Laporan | 39.916.390,00 | - Kab. Madiun, Wungu, Munggut | PENDAPATAN ASLI DAERAH (PAD), LAIN-LAIN PENDAPATAN DAERAH YANG SAH | - | P.D.7 Penguatan Tata Kelola Pemerintahan dalam Meningkatkan Kualitas Pelayanan Publik dan stabilitas Keamanan, Ketertiban Pada Seluruh Elemen Masyarakat | - | 3 Laporan | 40.914.300,00 | KELURAHAN MUNGUT |
| J U M L A H | | | | | | | | 700.000.000,00 | | | | | | | 717.500.001,00 | |

**RENCANA KERJA ORGANISASI PERANGKAT DAERAH (RENJA OPD)
KECAMATAN WONOASRI KAB. MADIUN
TAHUN 2024**

| NO | KODE | URUSAN / BIDANG URUSAN / PROGRAM / KEGIATAN / SUB KEGIATAN | INDIKATOR PROGRAM / KEGIATAN / SUB KEGIATAN | TARGET AKHIR PERIODE RENSTRA OPD | REALISASI CAPAIAN RENJA OPD TAHUN 2022 | PRAKIRAAN CAPAIAN TARGET RENJA OPD TAHUN 2023 | CAPAIAN KINERJA DAN KERANGKA PENDANAAN | | | | | KELOMPOK SASARAN | PRAKIRAAN MAJU RENCANA TAHUN 2025 | | PERANGKAT DAERAH PENANGGUNG JAWAB | | |
|----|-----------------|---|---|--|---|---|--|-------------------------|---|---|-----------|--|--------------------------------------|--------------------------------------|--------------------------------------|-------------------------|--|
| | | | | | | | TARGET 2024 | PAGU INDIKATIF (Rp) | LOKASI | SUMBER DANA | PRIORITAS | | TARGET | PAGU INDIKATIF (Rp) | | | |
| | | | | | | | | | | | NASIONAL | | | | | DAERAH | |
| 1 | 2 | 3 | 4 | 5 | 6 | 7 | 8 | 9 | 10 | 11 | 12 | 13 | 14 | 15 | 16 | 17 | |
| | | KECAMATAN WONOASRI | | | | | | 2.366.306.974,00 | | | | | | | | 2.398.520.000,00 | |
| | 7 | UNSUR KEWILAYAHAN | | | | | | 2.366.306.974,00 | | | | | | | | 2.398.520.000,00 | |
| | 7.01 | KECAMATAN | | | | | | 2.164.106.974,00 | | | | | | | | 2.201.435.000,00 | |
| 1. | 7.01.01 | PROGRAM PENUNJANG URUSAN PEMERINTAHAN DAERAH KABUPATEN/KOTA | <i>Kepuasan ASN terhadap pelayanan kesekretariatan Perangkat Daerah Nilai Pengawasan Kearsipan Internal Nilai SAKIP Perangkat Daerah</i> | 80,01 nilai | | | 70 persen 60 Nilai 80,01 nilai | 2.164.106.974,00 | | | | | | 70 persen 60 Nilai 80,01 nilai | 2.201.435.000,00 | | |
| | 7.01.01.2.01 | Perencanaan, Panganggaran, dan Evaluasi Kinerja Perangkat Daerah | <i>Jumlah dokumen perencanaan, penganggaran dan evaluasi kinerja perangkat daerah yang disusun</i> | 19 dokumen | | | 19 dokumen | 21.570.000,00 | | | - | P.D.7 Penguatan Tata Kelola Pemerintah an dalam M eningkatka n Kualitas Pelayanan Publik dan stabilitas Keamanan, Ketertiban Pada Seluruh Elemen Masyarakat | - | 19 dokumen | 21.700.000,00 | KECAMATAN WONOASRI | |
| | 7.01.01.2.01.06 | Koordinasi dan Penyusunan Laporan Capaian Kinerja dan Ikhtisar Realisasi Kinerja SKPD | | | | | | | | | | | | | | | |
| | | | <i>Jumlah Laporan Capaian Kinerja dan Ikhtisar Realisasi Kinerja SKPD dan Laporan Hasil Koordinasi Penyusunan Laporan Capaian Kinerja dan Ikhtisar Realisasi Kinerja SKPD</i> | | | | 19 Laporan | 21.570.000,00 | - Kab. Madiun, Wonoasri, Semua Kel/Desa | DANA TRANSFER UMUM-DANA BAGI HASIL | - | P.D.7 Penguatan Tata Kelola Pemerintah an dalam M eningkatka n Kualitas Pelayanan Publik dan stabilitas Keamanan, Ketertiban Pada Seluruh Elemen Masyarakat | - | 19 Laporan | 21.700.000,00 | KECAMATAN WONOASRI | |

| NO | KODE | URUSAN / BIDANG URUSAN / PROGRAM / KEGIATAN / SUB KEGIATAN | INDIKATOR PROGRAM / KEGIATAN / SUB KEGIATAN | TARGET AKHIR PERIODE RENSTRA OPD | REALISASI CAPAIAN RENJA OPD TAHUN 2022 | PRAKIRAAN CAPAIAN TARGET RENJA OPD TAHUN 2023 | CAPAIAN KINERJA DAN KERANGKA PENDANAAN | | | | | | KELOMPOK SASARAN | PRAKIRAAN MAJU RENCANA TAHUN 2025 | | PERANGKAT DAERAH PENANGGUNG JAWAB |
|----|-----------------|---|---|--|---|---|--|---------------------|---|---|-----------|--|---------------------|--------------------------------------|---------------------|--------------------------------------|
| | | | | | | | TARGET 2024 | PAGU INDIKATIF (Rp) | LOKASI | SUMBER DANA | PRIORITAS | | | TARGET | PAGU INDIKATIF (Rp) | |
| | | | | | | | | | | | NASIONAL | DAERAH | | | | |
| 1 | 2 | 3 | 4 | 5 | 6 | 7 | 8 | 9 | 10 | 11 | 12 | 13 | 14 | 15 | 16 | 17 |
| | 7.01.01.2.02 | Administrasi Keuangan Perangkat Daerah | Jumlah dokumen administrasi keuangan perangkat daerah yang tercukupi | 14 dokumen | | | 14 dokumen | 1.811.306.974,00 | | | - | P.D.7 Penguatan Tata Kelola Pemerintah an dalam M eningkatka n Kualitas Pelayanan Publik dan stabilitas Keamanan, Ketertiban Pada Seluruh Elemen Masyarakat | - | 14 dokumen | 1.856.435.000,00 | KECAMATAN WONOASRI |
| | 7.01.01.2.02.01 | Penyediaan Gaji dan Tunjangan ASN | | | | | | | | | | | | | | |
| | | | Jumlah Orang yang Menerima Gaji dan Tunjangan ASN | 35 Orang/bulan | | | 16 Orang/bulan | 1.811.306.974,00 | - Kab. Madiun, Wonoasri, Semua Kel/Desa | DANA TRANSFER UMUM-DANA ALOKASI UMUM | - | P.D.7 Penguatan Tata Kelola Pemerintah an dalam M eningkatka n Kualitas Pelayanan Publik dan stabilitas Keamanan, Ketertiban Pada Seluruh Elemen Masyarakat | - | 16 Orang/bulan | 1.856.435.000,00 | KECAMATAN WONOASRI |
| | 7.01.01.2.06 | Administrasi Umum Perangkat Daerah | Jumlah administrasi umum perangkat daerah yang tercukupi | 12 bulan | | | 12 bulan | 90.735.000,00 | | | - | PP7 - Peningkatan Ke tentraman, Ketertiban Umum dan peningkata n kualitas pelayanan publik bagi Masyarakat di Jawa Timur P.D.7 Penguatan Tata Kelola Pemerintah an dalam M eningkatka n Kualitas Pelayanan Publik dan stabilitas Keamanan, Ketertiban Pada Seluruh Elemen Masyarakat | - | 12 bulan | 82.000.000,00 | KECAMATAN WONOASRI |

| NO | KODE | URUSAN / BIDANG URUSAN / PROGRAM / KEGIATAN / SUB KEGIATAN | INDIKATOR PROGRAM / KEGIATAN / SUB KEGIATAN | TARGET AKHIR PERIODE RENSTRA OPD | REALISASI CAPAIAN RENJA OPD TAHUN 2022 | PRAKIRAAN CAPAIAN TARGET RENJA OPD TAHUN 2023 | CAPAIAN KINERJA DAN KERANGKA PENDANAAN | | | | | | KELOMPOK SASARAN | PRAKIRAAN MAJU RENCANA TAHUN 2025 | | PERANGKAT DAERAH PENANGGUNG JAWAB |
|----|-----------------|---|---|--|---|---|--|---------------------|---|--------------------------------------|-----------|--|---------------------|--------------------------------------|---------------------|--------------------------------------|
| | | | | | | | TARGET 2024 | PAGU INDIKATIF (Rp) | LOKASI | SUMBER DANA | PRIORITAS | | | TARGET | PAGU INDIKATIF (Rp) | |
| | | | | | | | | | | | NASIONAL | DAERAH | | | | |
| 1 | 2 | 3 | 4 | 5 | 6 | 7 | 8 | 9 | 10 | 11 | 12 | 13 | 14 | 15 | 16 | 17 |
| | 7.01.01.2.06.01 | Penyediaan Komponen Instalasi Listrik/Penerangan Bangunan Kantor | | | | | | | | | | | | | | |
| | | | <i>Jumlah Paket Komponen Instalasi Listrik/Penerangan Bangunan Kantor yang Disediakan</i> | 1 Paket | | | 1 Paket | 3.000.000,00 | - Kab. Madiun, Wonoasri, Semua Kel/Desa | LAIN-LAIN PENDAPATAN DAERAH YANG SAH | - | PP7 - Peningkatan Ke tentraman, Ketertiban Umum dan peningkata n kualitas pelayanan publik bagi Masyarakat di Jawa Timur P.D.7 Penguatan Tata Kelola Pemerintah an dalam M eningkatka n Kualitas Pelayanan Publik dan stabilitas Keamanan, Ketertiban Pada Seluruh Elemen Masyarakat | - | 1 Paket | 3.000.000,00 | KECAMATAN WONOASRI |
| | 7.01.01.2.06.03 | Penyediaan Peralatan Rumah Tangga | | | | | | | | | | | | | | |
| | | | <i>Jumlah Paket Peralatan Rumah Tangga yang Disediakan</i> | 1 Paket | | | 1 Paket | 3.000.000,00 | - Kab. Madiun, Wonoasri, Semua Kel/Desa | LAIN-LAIN PENDAPATAN DAERAH YANG SAH | - | PP7 - Peningkatan Ke tentraman, Ketertiban Umum dan peningkata n kualitas pelayanan publik bagi Masyarakat di Jawa Timur P.D.7 Penguatan Tata Kelola Pemerintah an dalam M eningkatka n Kualitas Pelayanan Publik dan stabilitas Keamanan, Ketertiban Pada Seluruh Elemen Masyarakat | - | 1 Paket | 3.000.000,00 | KECAMATAN WONOASRI |
| | 7.01.01.2.06.04 | Penyediaan Bahan Logistik Kantor | | | | | | | | | | | | | | |

| NO | KODE | URUSAN / BIDANG URUSAN / PROGRAM / KEGIATAN / SUB KEGIATAN | INDIKATOR PROGRAM / KEGIATAN / SUB KEGIATAN | TARGET AKHIR PERIODE RENSTRA OPD | REALISASI CAPAIAN RENJA OPD TAHUN 2022 | PRAKIRAAN CAPAIAN TARGET RENJA OPD TAHUN 2023 | CAPAIAN KINERJA DAN KERANGKA PENDANAAN | | | | | KELOMPOK SASARAN | PRAKIRAAN MAJU RENCANA TAHUN 2025 | | PERANGKAT DAERAH PENANGGUNG JAWAB | |
|----|-----------------|---|---|--|---|---|--|---------------------|---|--------------------------------------|-----------|---|--------------------------------------|---------------------|--------------------------------------|--------------------|
| | | | | | | | TARGET 2024 | PAGU INDIKATIF (Rp) | LOKASI | SUMBER DANA | PRIORITAS | | TARGET | PAGU INDIKATIF (Rp) | | |
| | | | | | | | | | | | NASIONAL | | | | | DAERAH |
| 1 | 2 | 3 | 4 | 5 | 6 | 7 | 8 | 9 | 10 | 11 | 12 | 13 | 14 | 15 | 16 | 17 |
| | | | <i>Jumlah Paket Bahan Logistik Kantor yang Disediakan</i> | 5 Paket | | | 3 Paket | 23.690.000,00 | - Kab. Madiun, Wonoasri, Semua Kel/Desa | LAIN-LAIN PENDAPATAN DAERAH YANG SAH | - | P.D.7 Penguatan Tata Kelola Pemerintahan dalam Meningkatkan Kualitas Pelayanan Publik dan stabilitas Keamanan, Ketertiban Pada Seluruh Elemen Masyarakat | - | 3 Paket | 24.000.000,00 | KECAMATAN WONOASRI |
| | 7.01.01.2.06.05 | Penyediaan Barang Cetak dan Penggandaan | | | | | | | | | | | | | | |
| | | | <i>Jumlah Paket Barang Cetak dan Penggandaan yang Disediakan</i> | 1 Paket | | | 1 Paket | 5.000.000,00 | - Kab. Madiun, Wonoasri, Semua Kel/Desa | PENDAPATAN ASLI DAERAH (PAD) | - | PP7 - Peningkatan Keintiman, Ketertiban Umum dan peningkatan kualitas pelayanan publik bagi Masyarakat di Jawa Timur P.D.7 Penguatan Tata Kelola Pemerintahan dalam Meningkatkan Kualitas Pelayanan Publik dan stabilitas Keamanan, Ketertiban Pada Seluruh Elemen Masyarakat | - | 1 Paket | 5.000.000,00 | KECAMATAN WONOASRI |
| | 7.01.01.2.06.06 | Penyediaan Bahan Bacaan dan Peraturan Perundang-undangan | | | | | | | | | | | | | | |
| | | | <i>Jumlah Dokumen Bahan Bacaan dan Peraturan Perundang-Undangan yang Disediakan</i> | 12 Dokumen | | | 1 Dokumen | 2.145.000,00 | - Kab. Madiun, Wonoasri, Semua Kel/Desa | DANA TRANSFER UMUM-DANA BAGI HASIL | - | P.D.7 Penguatan Tata Kelola Pemerintahan dalam Meningkatkan Kualitas Pelayanan Publik dan stabilitas Keamanan, Ketertiban Pada Seluruh Elemen Masyarakat | - | 1 Dokumen | 3.000.000,00 | KECAMATAN WONOASRI |

| NO | KODE | URUSAN / BIDANG URUSAN / PROGRAM / KEGIATAN / SUB KEGIATAN | INDIKATOR PROGRAM / KEGIATAN / SUB KEGIATAN | TARGET AKHIR PERIODE RENSTRA OPD | REALISASI CAPAIAN RENJA OPD TAHUN 2022 | PRAKIRAAN CAPAIAN TARGET RENJA OPD TAHUN 2023 | CAPAIAN KINERJA DAN KERANGKA PENDANAAN | | | | | | KELOMPOK SASARAN | PRAKIRAAN MAJU RENCANA TAHUN 2025 | | PERANGKAT DAERAH PENANGGUNG JAWAB |
|----|-----------------|---|--|--|---|---|--|---------------------|---|--------------------------------------|-----------|--|---------------------|--------------------------------------|---------------------|--------------------------------------|
| | | | | | | | TARGET 2024 | PAGU INDIKATIF (Rp) | LOKASI | SUMBER DANA | PRIORITAS | | | TARGET | PAGU INDIKATIF (Rp) | |
| | | | | | | | | | | | NASIONAL | DAERAH | | | | |
| 1 | 2 | 3 | 4 | 5 | 6 | 7 | 8 | 9 | 10 | 11 | 12 | 13 | 14 | 15 | 16 | 17 |
| | 7.01.01.2.06.07 | Penyediaan Bahan/Material | | | | | | | | | | | | | | |
| | | | <i>Jumlah Paket Bahan/Material yang Disediakan</i> | 1 Paket | | | 2 Paket | 3.900.000,00 | - Kab. Madiun, Wonoasri, Semua Kel/Desa | PENDAPATAN ASLI DAERAH (PAD) | - | P.D.7 Penguatan Tata Kelola Pemerintahan dalam Meningkatkan Kualitas Pelayanan Publik dan stabilitas Keamanan, Ketertiban Pada Seluruh Elemen Masyarakat | - | 2 Paket | 4.000.000,00 | KECAMATAN WONOASRI |
| | 7.01.01.2.06.09 | Penyelenggaraan Rapat Koordinasi dan Konsultasi SKPD | | | | | | | | | | | | | | |
| | | | <i>Jumlah Laporan Penyelenggaraan Rapat Koordinasi dan Konsultasi SKPD</i> | 100 Laporan | | | 12 Laporan | 50.000.000,00 | - Kab. Madiun, Wonoasri, Semua Kel/Desa | DANA TRANSFER UMUM-DANA ALOKASI UMUM | - | P.D.7 Penguatan Tata Kelola Pemerintahan dalam Meningkatkan Kualitas Pelayanan Publik dan stabilitas Keamanan, Ketertiban Pada Seluruh Elemen Masyarakat | - | 12 Laporan | 40.000.000,00 | KECAMATAN WONOASRI |
| | 7.01.01.2.07 | Pengadaan Barang Milik Daerah Penunjang Urusan Pemerintah Daerah | <i>Jumlah dokumen pengadaan barang milik daerah yang dilaksanakan</i> | 1 dokumen | | | 1 dokumen | 49.393.400,00 | | | - | P.D.7 Penguatan Tata Kelola Pemerintahan dalam Meningkatkan Kualitas Pelayanan Publik dan stabilitas Keamanan, Ketertiban Pada Seluruh Elemen Masyarakat | - | 1 dokumen | 51.500.000,00 | KECAMATAN WONOASRI |
| | 7.01.01.2.07.06 | Pengadaan Peralatan dan Mesin Lainnya | | | | | | | | | | | | | | |

| NO | KODE | URUSAN / BIDANG URUSAN / PROGRAM / KEGIATAN / SUB KEGIATAN | INDIKATOR PROGRAM / KEGIATAN / SUB KEGIATAN | TARGET AKHIR PERIODE RENSTRA OPD | REALISASI CAPAIAN RENJA OPD TAHUN 2022 | PRAKIRAAN CAPAIAN TARGET RENJA OPD TAHUN 2023 | CAPAIAN KINERJA DAN KERANGKA PENDANAAN | | | | | | KELOMPOK SASARAN | PRAKIRAAN MAJU RENCANA TAHUN 2025 | | PERANGKAT DAERAH PENANGGUNG JAWAB |
|----|-----------------|--|---|--|---|---|--|---------------------|---|------------------------------------|-----------|--|---------------------|--------------------------------------|---------------------|--------------------------------------|
| | | | | | | | TARGET 2024 | PAGU INDIKATIF (Rp) | LOKASI | SUMBER DANA | PRIORITAS | | | TARGET | PAGU INDIKATIF (Rp) | |
| | | | | | | | | | | | NASIONAL | DAERAH | | | | |
| 1 | 2 | 3 | 4 | 5 | 6 | 7 | 8 | 9 | 10 | 11 | 12 | 13 | 14 | 15 | 16 | 17 |
| | | | <i>Jumlah Unit Peralatan dan Mesin Lainnya yang Disediakan</i> | | | | 2 Unit | 14.870.000,00 | - Kab. Madiun, Wonoasri, Semua Kel/Desa | PENDAPATAN ASLI DAERAH (PAD) | - | P.D.7 Penguatan Tata Kelola Pemerintah an dalam M eningkatka n Kualitas Pelayanan Publik dan stabilitas Keamanan, Ketertiban Pada Seluruh Elemen Masyarakat | - | 2 Unit | 16.000.000,00 | KECAMATAN WONOASRI |
| | 7.01.01.2.07.10 | Pengadaan Sarana dan Prasarana Gedung Kantor atau Bangunan Lainnya | | | | | | | | | | | | | | |
| | | | <i>Jumlah Unit Sarana dan Prasarana Gedung Kantor atau Bangunan Lainnya yang Disediakan</i> | | | | 1 Unit | 10.547.400,00 | - Kab. Madiun, Wonoasri, Semua Kel/Desa | PENDAPATAN ASLI DAERAH (PAD) | - | P.D.7 Penguatan Tata Kelola Pemerintah an dalam M eningkatka n Kualitas Pelayanan Publik dan stabilitas Keamanan, Ketertiban Pada Seluruh Elemen Masyarakat | - | 1 Unit | 7.500.000,00 | KECAMATAN WONOASRI |
| | 7.01.01.2.07.11 | Pengadaan Sarana dan Prasarana Pendukung Gedung Kantor atau Bangunan Lainnya | | | | | | | | | | | | | | |
| | | | <i>Jumlah Unit Sarana dan Prasarana Pendukung Gedung Kantor atau Bangunan Lainnya yang Disediakan</i> | | | | 1 Unit | 23.976.000,00 | - Kab. Madiun, Wonoasri, Semua Kel/Desa | PENDAPATAN ASLI DAERAH (PAD) | - | P.D.7 Penguatan Tata Kelola Pemerintah an dalam M eningkatka n Kualitas Pelayanan Publik dan stabilitas Keamanan, Ketertiban Pada Seluruh Elemen Masyarakat | - | 1 Unit | 28.000.000,00 | KECAMATAN WONOASRI |

| NO | KODE | URUSAN / BIDANG URUSAN / PROGRAM / KEGIATAN / SUB KEGIATAN | INDIKATOR PROGRAM / KEGIATAN / SUB KEGIATAN | TARGET AKHIR PERIODE RENSTRA OPD | REALISASI CAPAIAN RENJA OPD TAHUN 2022 | PRAKIRAAN CAPAIAN TARGET RENJA OPD TAHUN 2023 | CAPAIAN KINERJA DAN KERANGKA PENDANAAN | | | | | | KELOMPOK SASARAN | PRAKIRAAN MAJU RENCANA TAHUN 2025 | | PERANGKAT DAERAH PENANGGUNG JAWAB |
|----|-----------------|---|---|--|---|---|--|---------------------|---|------------------------------------|-----------|--|---------------------|--------------------------------------|---------------------|--------------------------------------|
| | | | | | | | TARGET 2024 | PAGU INDIKATIF (Rp) | LOKASI | SUMBER DANA | PRIORITAS | | | TARGET | PAGU INDIKATIF (Rp) | |
| | | | | | | | | | | | NASIONAL | DAERAH | | | | |
| 1 | 2 | 3 | 4 | 5 | 6 | 7 | 8 | 9 | 10 | 11 | 12 | 13 | 14 | 15 | 16 | 17 |
| | 7.01.01.2.08 | Penyediaan Jasa Penunjang Urusan Pemerintahan Daerah | <i>Jumlah penyediaan jasa penunjang yang terpenuhi</i> | 12 bulan | | | 12 bulan | 105.600.000,00 | | | - | PP7 - Peningkatan Ke- tentraman, Ketertiban Umum dan peningkata- n kualitas pelayanan publik bagi Masyarakat di Jawa Timur P.D.7 Penguatan Tata Kelola Pemerintah an dalam M- eningkatka- n Kualitas Pelayanan Publik dan stabilitas Keamanan, Ketertiban Pada Seluruh Elemen Masyarakat | - | 12 bulan | 107.000.000,00 | KECAMATAN WONOASRI |
| | 7.01.01.2.08.02 | Penyediaan Jasa Komunikasi, Sumber Daya Air dan Listrik | | | | | | | | | | | | | | |
| | | | <i>Jumlah Laporan Penyediaan Jasa Komunikasi, Sumber Daya Air dan Listrik yang Disediakan</i> | 12 Laporan | | | 12 Laporan | 19.000.000,00 | - Kab. Madiun, Wonoasri, Semua Kel/Desa | PENDAPATAN ASLI DAERAH (PAD) | - | PP7 - Peningkatan Ke- tentraman, Ketertiban Umum dan peningkata- n kualitas pelayanan publik bagi Masyarakat di Jawa Timur P.D.7 Penguatan Tata Kelola Pemerintah an dalam M- eningkatka- n Kualitas Pelayanan Publik dan stabilitas Keamanan, Ketertiban Pada Seluruh Elemen Masyarakat | - | 12 Laporan | 20.000.000,00 | KECAMATAN WONOASRI |
| | 7.01.01.2.08.04 | Penyediaan Jasa Pelayanan Umum Kantor | | | | | | | | | | | | | | |

| NO | KODE | URUSAN / BIDANG URUSAN / PROGRAM / KEGIATAN / SUB KEGIATAN | INDIKATOR PROGRAM / KEGIATAN / SUB KEGIATAN | TARGET AKHIR PERIODE RENSTRA OPD | REALISASI CAPAIAN RENJA OPD TAHUN 2022 | PRAKIRAAN CAPAIAN TARGET RENJA OPD TAHUN 2023 | CAPAIAN KINERJA DAN KERANGKA PENDANAAN | | | | | | KELOMPOK SASARAN | PRAKIRAAN MAJU RENCANA TAHUN 2025 | | PERANGKAT DAERAH PENANGGUNG JAWAB |
|----|-----------------|---|---|--|---|---|--|---------------------|---|------------------------------------|-----------|--|---------------------|--------------------------------------|---------------------|--------------------------------------|
| | | | | | | | TARGET 2024 | PAGU INDIKATIF (Rp) | LOKASI | SUMBER DANA | PRIORITAS | | | TARGET | PAGU INDIKATIF (Rp) | |
| | | | | | | | | | | | NASIONAL | DAERAH | | | | |
| 1 | 2 | 3 | 4 | 5 | 6 | 7 | 8 | 9 | 10 | 11 | 12 | 13 | 14 | 15 | 16 | 17 |
| | | | <i>Jumlah Laporan Penyediaan Jasa Pelayanan Umum Kantor yang Disediakan</i> | 12 Laporan | | | 12 Laporan | 86.600.000,00 | - Kab. Madiun, Wonoasri, Semua Kel/Desa | PENDAPATAN ASLI DAERAH (PAD) | - | P.D.7 Penguatan Tata Kelola Pemerintah an dalam M eningkatka n Kualitas Pelayanan Publik dan stabilitas Keamanan, Ketertiban Pada Seluruh Elemen Masyarakat | - | 12 Laporan | 87.000.000,00 | KECAMATAN WONOASRI |
| | 7.01.01.2.09 | Pemeliharaan Barang Milik Daerah Penunjang Urusan Pemerintahan Daerah | <i>Jumlah pemeliharaan barang milik daerah yang dilaksanakan</i> | 12 bulan | | | 12 bulan | 85.501.600,00 | | | - | P.D.7 Penguatan Tata Kelola Pemerintah an dalam M eningkatka n Kualitas Pelayanan Publik dan stabilitas Keamanan, Ketertiban Pada Seluruh Elemen Masyarakat | - | 12 bulan | 82.800.000,00 | KECAMATAN WONOASRI |
| | 7.01.01.2.09.01 | Penyediaan Jasa Pemeliharaan, Biaya Pemeliharaan, dan Pajak Kendaraan Perorangan Dinas atau Kendaraan Dinas Jabatan | | | | | | | | | | | | | | |
| | | | <i>Jumlah Kendaraan Perorangan Dinas atau Kendaraan Dinas Jabatan yang Dipelihara dan dibayarkan Pajaknya</i> | 18 Unit | | | 8 Unit | 70.000.000,00 | - Kab. Madiun, Wonoasri, Semua Kel/Desa | PENDAPATAN ASLI DAERAH (PAD) | - | P.D.7 Penguatan Tata Kelola Pemerintah an dalam M eningkatka n Kualitas Pelayanan Publik dan stabilitas Keamanan, Ketertiban Pada Seluruh Elemen Masyarakat | - | 8 Unit | 68.000.000,00 | KECAMATAN WONOASRI |
| | 7.01.01.2.09.05 | Pemeliharaan Mebel | | | | | | | | | | | | | | |

| NO | KODE | URUSAN / BIDANG URUSAN / PROGRAM / KEGIATAN / SUB KEGIATAN | INDIKATOR PROGRAM / KEGIATAN / SUB KEGIATAN | TARGET AKHIR PERIODE RENSTRA OPD | REALISASI CAPAIAN RENJA OPD TAHUN 2022 | PRAKIRAAN CAPAIAN TARGET RENJA OPD TAHUN 2023 | CAPAIAN KINERJA DAN KERANGKA PENDANAAN | | | | | | KELOMPOK SASARAN | PRAKIRAAN MAJU RENCANA TAHUN 2025 | | PERANGKAT DAERAH PENANGGUNG JAWAB |
|----|-----------------|--|---|----------------------------------|--|---|--|-----------------------|---|------------------------------|-----------|--|------------------|-----------------------------------|-----------------------|-----------------------------------|
| | | | | | | | TARGET 2024 | PAGU INDIKATIF (Rp) | LOKASI | SUMBER DANA | PRIORITAS | | | TARGET | PAGU INDIKATIF (Rp) | |
| | | | | | | | | | | | NASIONAL | DAERAH | | | | |
| 1 | 2 | 3 | 4 | 5 | 6 | 7 | 8 | 9 | 10 | 11 | 12 | 13 | 14 | 15 | 16 | 17 |
| | | | <i>Jumlah Mebel yang Dipelihara</i> | 35 Unit | | | 4 Unit | 1.000.000,00 | - Kab. Madiun, Wonoasri, Semua Kel/Desa | PENDAPATAN ASLI DAERAH (PAD) | - | P.D.7 Penguatan Tata Kelola Pemerintahan dalam Meningkatkan Kualitas Pelayanan Publik dan stabilitas Keamanan, Ketertiban Pada Seluruh Elemen Masyarakat | - | 4 Unit | 1.100.000,00 | KECAMATAN WONOASRI |
| | 7.01.01.2.09.06 | Pemeliharaan Peralatan dan Mesin Lainnya | | | | | | | | | | | | | | |
| | | | <i>Jumlah Peralatan dan Mesin Lainnya yang Dipelihara</i> | 10 Unit | | | 7 Unit | 3.000.000,00 | - Kab. Madiun, Wonoasri, Semua Kel/Desa | PENDAPATAN ASLI DAERAH (PAD) | - | P.D.7 Penguatan Tata Kelola Pemerintahan dalam Meningkatkan Kualitas Pelayanan Publik dan stabilitas Keamanan, Ketertiban Pada Seluruh Elemen Masyarakat | - | 7 Unit | 3.200.000,00 | KECAMATAN WONOASRI |
| | 7.01.01.2.09.09 | Pemeliharaan/Rehabilitasi Gedung Kantor dan Bangunan Lainnya | | | | | | | | | | | | | | |
| | | | <i>Jumlah Gedung Kantor dan Bangunan Lainnya yang Dipelihara/Direhabilitasi</i> | 1 Unit | | | 1 Unit | 11.501.600,00 | - Kab. Madiun, Wonoasri, Semua Kel/Desa | PENDAPATAN ASLI DAERAH (PAD) | - | P.D.7 Penguatan Tata Kelola Pemerintahan dalam Meningkatkan Kualitas Pelayanan Publik dan stabilitas Keamanan, Ketertiban Pada Seluruh Elemen Masyarakat | - | 1 Unit | 10.500.000,00 | KECAMATAN WONOASRI |
| | 7.01 | KECAMATAN | | | | | | 202.200.000,00 | | | | | | | 197.085.000,00 | |
| 1. | 7.01.02 | PROGRAM PENYELENGGARAAN PEMERINTAHAN DAN PELAYANAN PUBLIK | <i>Persentase Layanan Penyelenggaraan Pemerintahan dan Pelayanan Publik</i> | 100 % | | | 100 % | 10.000.000,00 | | | | | | 100 % | 9.310.000,00 | |

| NO | KODE | URUSAN / BIDANG URUSAN / PROGRAM / KEGIATAN / SUB KEGIATAN | INDIKATOR PROGRAM / KEGIATAN / SUB KEGIATAN | TARGET AKHIR PERIODE RENSTRA OPD | REALISASI CAPAIAN RENJA OPD TAHUN 2022 | PRAKIRAAN CAPAIAN TARGET RENJA OPD TAHUN 2023 | CAPAIAN KINERJA DAN KERANGKA PENDANAAN | | | | | | KELOMPOK SASARAN | PRAKIRAAN MAJU RENCANA TAHUN 2025 | | PERANGKAT DAERAH PENANGGUNG JAWAB |
|----|-----------------|--|---|----------------------------------|--|---|--|----------------------|---|------------------------------|-----------|--|------------------|-----------------------------------|----------------------|-----------------------------------|
| | | | | | | | TARGET 2024 | PAGU INDIKATIF (Rp) | LOKASI | SUMBER DANA | PRIORITAS | | | TARGET | PAGU INDIKATIF (Rp) | |
| | | | | | | | | | | | NASIONAL | DAERAH | | | | |
| 1 | 2 | 3 | 4 | 5 | 6 | 7 | 8 | 9 | 10 | 11 | 12 | 13 | 14 | 15 | 16 | 17 |
| | 7.01.02.2.02 | Penyelenggaraan Urusan Pemerintahan yang Tidak Dilaksanakan oleh Unit Kerja Perangkat Daerah yang Ada di Kecamatan | Jumlah penyelenggaraan urusan pemerintahan yang tidak dilaksanakan oleh unit kerja perangkat daerah yang ada di kecamatan yang terlaksana | 6 kegiatan | | | 6 kegiatan | 10.000.000,00 | | | - | P.D.7 Penguatan Tata Kelola Pemerintahan dalam Meningkatkan Kualitas Pelayanan Publik dan stabilitas Keamanan, Ketertiban Pada Seluruh Elemen Masyarakat | - | 6 kegiatan | 9.310.000,00 | KECAMATAN WONOASRI |
| | 7.01.02.2.02.03 | Peningkatan Efektifitas Pelaksanaan Pelayanan kepada Masyarakat di Wilayah Kecamatan | | | | | | | | | | | | | | |
| | | | Jumlah Laporan Peningkatan Efektifitas Pelaksanaan Pelayanan kepada Masyarakat di Wilayah Kecamatan | 1 Laporan | | | 1 Laporan | 10.000.000,00 | - Kab. Madiun, Wonoasri, Semua Kel/Desa | PENDAPATAN ASLI DAERAH (PAD) | - | P.D.7 Penguatan Tata Kelola Pemerintahan dalam Meningkatkan Kualitas Pelayanan Publik dan stabilitas Keamanan, Ketertiban Pada Seluruh Elemen Masyarakat | - | 1 Laporan | 9.310.000,00 | KECAMATAN WONOASRI |
| 2. | 7.01.03 | PROGRAM PEMBERDAYAAN MASYARAKAT DESA DAN KELURAHAN | Persentase Layanan Pemberdayaan Masyarakat Desa dan Kelurahan | | | | 100 % | 87.500.000,00 | | | | | | 100 % | 89.000.000,00 | |
| | 7.01.03.2.01 | Koordinasi Kegiatan Pemberdayaan Desa | Jumlah koordinasi kegiatan pemberdayaan desa yang terlaksana | 12 kali | | | 12 kali | 87.500.000,00 | | | - | P.D.7 Penguatan Tata Kelola Pemerintahan dalam Meningkatkan Kualitas Pelayanan Publik dan stabilitas Keamanan, Ketertiban Pada Seluruh Elemen Masyarakat | - | 12 kali | 89.000.000,00 | KECAMATAN WONOASRI |
| | 7.01.03.2.01.01 | Peningkatan Partisipasi Masyarakat dalam Forum Musyawarah Perencanaan Pembangunan di Desa | | | | | | | | | | | | | | |

| NO | KODE | URUSAN / BIDANG URUSAN / PROGRAM / KEGIATAN / SUB KEGIATAN | INDIKATOR PROGRAM / KEGIATAN / SUB KEGIATAN | TARGET AKHIR PERIODE RENSTRA OPD | REALISASI CAPAIAN RENJA OPD TAHUN 2022 | PRAKIRAAN CAPAIAN TARGET RENJA OPD TAHUN 2023 | CAPAIAN KINERJA DAN KERANGKA PENDANAAN | | | | | | KELOMPOK SASARAN | PRAKIRAAN MAJU RENCANA TAHUN 2025 | | PERANGKAT DAERAH PENANGGUNG JAWAB |
|----|-----------------|--|--|----------------------------------|--|---|--|---------------------|---|------------------------------|-----------|--|------------------|-----------------------------------|---------------------|-----------------------------------|
| | | | | | | | TARGET 2024 | PAGU INDIKATIF (Rp) | LOKASI | SUMBER DANA | PRIORITAS | | | TARGET | PAGU INDIKATIF (Rp) | |
| | | | | | | | | | | | NASIONAL | DAERAH | | | | |
| 1 | 2 | 3 | 4 | 5 | 6 | 7 | 8 | 9 | 10 | 11 | 12 | 13 | 14 | 15 | 16 | 17 |
| | | | <i>Jumlah Lembaga Kemasyarakatan yang Berpartisipasi dalam Forum Musyawarah Perencanaan Pembangunan di Desa</i> | 10 Lembaga Kemasyarakatan | | | 6 Lembaga Kemasyarakatan | 46.000.000,00 | - Kab. Madiun, Semua Kecamatan, Semua Kel/Desa - Kab. Madiun, Wonoasri, Semua Kel/Desa | PENDAPATAN ASLI DAERAH (PAD) | - | P.D.7 Penguatan Tata Kelola Pemerintahan dalam Meningkatkan Kualitas Pelayanan Publik dan stabilitas Keamanan, Ketertiban Pada Seluruh Elemen Masyarakat | - | 6 Lembaga Kemasyarakatan | 47.000.000,00 | KECAMATAN WONOASRI |
| | 7.01.03.2.01.02 | Sinkronisasi Program Kerja dan Kegiatan Pemberdayaan Masyarakat yang Dilakukan oleh Pemerintah dan Swasta di Wilayah Kerja Kecamatan | | | | | | | | | | | | | | |
| | | | <i>Jumlah Dokumen Sinkronisasi Program Kerja dan Kegiatan Pemberdayaan Masyarakat yang Dilakukan oleh Pemerintah dan Swasta di Wilayah Kerja Kecamatan</i> | 3 Dokumen | | | 3 Dokumen | 30.000.000,00 | - Kab. Madiun, Wonoasri, Semua Kel/Desa | PENDAPATAN ASLI DAERAH (PAD) | - | PP7 - Peningkatan Kelembagaan, Ketertiban Umum dan peningkatan kualitas pelayanan publik bagi Masyarakat di Jawa Timur P.D.7 Penguatan Tata Kelola Pemerintahan dalam Meningkatkan Kualitas Pelayanan Publik dan stabilitas Keamanan, Ketertiban Pada Seluruh Elemen Masyarakat | - | 3 Dokumen | 30.500.000,00 | KECAMATAN WONOASRI |
| | 7.01.03.2.01.03 | Peningkatan Efektivitas Kegiatan Pemberdayaan Masyarakat di Wilayah Kecamatan | | | | | | | | | | | | | | |
| | | | <i>Jumlah Laporan Peningkatan Efektivitas Kegiatan Pemberdayaan Masyarakat di Wilayah Kecamatan</i> | 2 Laporan | | | 1 Laporan | 11.500.000,00 | - Kab. Madiun, Wonoasri, Semua Kel/Desa | PENDAPATAN ASLI DAERAH (PAD) | - | P.D.7 Penguatan Tata Kelola Pemerintahan dalam Meningkatkan Kualitas Pelayanan Publik dan stabilitas Keamanan, Ketertiban Pada Seluruh Elemen Masyarakat | - | 1 Laporan | 11.500.000,00 | KECAMATAN WONOASRI |

| NO | KODE | URUSAN / BIDANG URUSAN / PROGRAM / KEGIATAN / SUB KEGIATAN | INDIKATOR PROGRAM / KEGIATAN / SUB KEGIATAN | TARGET AKHIR PERIODE RENSTRA OPD | REALISASI CAPAIAN RENJA OPD TAHUN 2022 | PRAKIRAAN CAPAIAN TARGET RENJA OPD TAHUN 2023 | CAPAIAN KINERJA DAN KERANGKA PENDANAAN | | | | | | KELOMPOK SASARAN | PRAKIRAAN MAJU RENCANA TAHUN 2025 | | PERANGKAT DAERAH PENANGGUNG JAWAB |
|----|-----------------|---|---|----------------------------------|--|---|--|---------------------|---|------------------------------------|-----------|--|------------------|-----------------------------------|---------------------|-----------------------------------|
| | | | | | | | TARGET 2024 | PAGU INDIKATIF (Rp) | LOKASI | SUMBER DANA | PRIORITAS | | | TARGET | PAGU INDIKATIF (Rp) | |
| | | | | | | | | | | | NASIONAL | DAERAH | | | | |
| 1 | 2 | 3 | 4 | 5 | 6 | 7 | 8 | 9 | 10 | 11 | 12 | 13 | 14 | 15 | 16 | 17 |
| 3. | 7.01.04 | PROGRAM KOORDINASI KETENTERAMAN DAN KETERTIBAN UMUM | <i>Persentase Layanan Koordinasi Ketenteraman dan Ketertiban Umum</i> | | | | 100 % | 35.000.000,00 | | | | | | 100 % | 33.350.000,00 | |
| | 7.01.04.2.01 | Koordinasi Upaya Penyelenggaraan Ketenteraman dan Ketertiban Umum | <i>Jumlah koordinasi upaya penyelenggaraan ketenteraman dan ketertiban umum yang terlaksana</i> | 12 kali | | | 12 kali | 35.000.000,00 | | | - | P.D.7 Penguatan Tata Kelola Pemerintahan dalam Meningkatkan Kualitas Pelayanan Publik dan stabilitas Keamanan, Ketertiban Pada Seluruh Elemen Masyarakat | - | 12 kali | 33.350.000,00 | KECAMATAN WONOASRI |
| | 7.01.04.2.01.01 | Sinergitas dengan Kepolisian Negara Republik Indonesia, Tentara Nasional Indonesia dan Instansi Vertikal di Wilayah Kecamatan | | | | | | | | | | | | | | |
| | | | <i>Jumlah Laporan Hasil Sinergitas dengan Kepolisian Negara Republik Indonesia, Tentara Nasional Indonesia dan Instansi Vertikal di Wilayah Kecamatan</i> | 1 Laporan | | | 1 Laporan | 32.000.000,00 | - Kab. Madiun, Wonoasri, Semua Kel/Desa | DANA TRANSFER UMUM-DANA BAGI HASIL | - | P.D.7 Penguatan Tata Kelola Pemerintahan dalam Meningkatkan Kualitas Pelayanan Publik dan stabilitas Keamanan, Ketertiban Pada Seluruh Elemen Masyarakat | - | 1 Laporan | 31.300.000,00 | KECAMATAN WONOASRI |
| | 7.01.04.2.01.02 | Harmonisasi Hubungan dengan Tokoh Agama dan Tokoh Masyarakat | | | | | | | | | | | | | | |
| | | | <i>Jumlah Laporan Pelaksanaan Harmonisasi Hubungan dengan Tokoh Agama dan Tokoh Masyarakat</i> | 1 Laporan | | | 1 Laporan | 3.000.000,00 | - Kab. Madiun, Wonoasri, Semua Kel/Desa | DANA TRANSFER UMUM-DANA BAGI HASIL | - | P.D.7 Penguatan Tata Kelola Pemerintahan dalam Meningkatkan Kualitas Pelayanan Publik dan stabilitas Keamanan, Ketertiban Pada Seluruh Elemen Masyarakat | - | 1 Laporan | 2.050.000,00 | KECAMATAN WONOASRI |
| 4. | 7.01.05 | PROGRAM PENYELENGGARAAN URUSAN PEMERINTAHAN UMUM | <i>Persentase Layanan Penyelenggaraan Urusan Pemerintahan Umum</i> | 100 % | | | 100 % | 21.700.000,00 | | | | | | 100 % | 22.050.000,00 | |

| NO | KODE | URUSAN / BIDANG URUSAN / PROGRAM / KEGIATAN / SUB KEGIATAN | INDIKATOR PROGRAM / KEGIATAN / SUB KEGIATAN | TARGET AKHIR PERIODE RENSTRA OPD | REALISASI CAPAIAN RENJA OPD TAHUN 2022 | PRAKIRAAN CAPAIAN TARGET RENJA OPD TAHUN 2023 | CAPAIAN KINERJA DAN KERANGKA PENDANAAN | | | | | | KELOMPOK SASARAN | PRAKIRAAN MAJU RENCANA TAHUN 2025 | | PERANGKAT DAERAH PENANGGUNG JAWAB |
|----|-----------------|---|---|----------------------------------|--|---|--|---------------------|---|------------------------------------|-----------|--|------------------|-----------------------------------|---------------------|-----------------------------------|
| | | | | | | | TARGET 2024 | PAGU INDIKATIF (Rp) | LOKASI | SUMBER DANA | PRIORITAS | | | TARGET | PAGU INDIKATIF (Rp) | |
| | | | | | | | | | | | NASIONAL | DAERAH | | | | |
| 1 | 2 | 3 | 4 | 5 | 6 | 7 | 8 | 9 | 10 | 11 | 12 | 13 | 14 | 15 | 16 | 17 |
| | 7.01.05.2.01 | Penyelenggaraan Urusan Pemerintahan Umum Sesuai Penugasan Kepala Daerah | Jumlah penyelenggaraan urusan pemerintahan umum sesuai penugasan kepala daerah yang terlaksana | 2 kegiatan | | | 2 kegiatan | 21.700.000,00 | | | - | P.D.7 Penguatan Tata Kelola Pemerintahan dalam Meningkatkan Kualitas Pelayanan Publik dan stabilitas Keamanan, Ketertiban Pada Seluruh Elemen Masyarakat | - | 2 kegiatan | 22.050.000,00 | KECAMATAN WONOASRI |
| | 7.01.05.2.01.03 | Pembinaan Persatuan dan Kesatuan Bangsa | | | | | | | | | | | | | | |
| | | | Jumlah Orang yang Mengikuti Pembinaan Persatuan dan Kesatuan Bangsa | 100 Orang | | | 100 Orang | 16.200.000,00 | - Kab. Madiun, Wonoasri, Semua Kel/Desa | DANA TRANSFER UMUM-DANA BAGI HASIL | - | P.D.7 Penguatan Tata Kelola Pemerintahan dalam Meningkatkan Kualitas Pelayanan Publik dan stabilitas Keamanan, Ketertiban Pada Seluruh Elemen Masyarakat | - | 100 Orang | 16.500.000,00 | KECAMATAN WONOASRI |
| | 7.01.05.2.01.04 | Pembinaan Kerukunan Antar Suku dan Intra Suku, Umat Beragama, Ras, dan Golongan Lainnya Guna Mewujudkan Stabilitas Keamanan Lokal, Regional, dan Nasional | | | | | | | | | | | | | | |
| | | | Jumlah Orang yang Mengikuti Pembinaan Kerukunan Antar Suku dan Intra Suku, Umat Beragama, Ras, dan Golongan Lainnya Guna Mewujudkan Stabilitas Keamanan Lokal, Regional, dan Nasional | 70 Orang | | | 100 Orang | 5.500.000,00 | - Kab. Madiun, Wonoasri, Semua Kel/Desa | DANA TRANSFER UMUM-DANA BAGI HASIL | - | P.D.7 Penguatan Tata Kelola Pemerintahan dalam Meningkatkan Kualitas Pelayanan Publik dan stabilitas Keamanan, Ketertiban Pada Seluruh Elemen Masyarakat | - | 100 Orang | 5.550.000,00 | KECAMATAN WONOASRI |
| 5. | 7.01.06 | PROGRAM PEMBINAAN DAN PENGAWASAN PEMERINTAHAN DESA | Persentase Layanan Pembinaan dan Pengawasan Pemerintahan Desa | 100 % | | | 100 % | 48.000.000,00 | | | | | | 100 % | 43.375.000,00 | |

| NO | KODE | URUSAN / BIDANG URUSAN / PROGRAM / KEGIATAN / SUB KEGIATAN | INDIKATOR PROGRAM / KEGIATAN / SUB KEGIATAN | TARGET AKHIR PERIODE RENSTRA OPD | REALISASI CAPAIAN RENJA OPD TAHUN 2022 | PRAKIRAAN CAPAIAN TARGET RENJA OPD TAHUN 2023 | CAPAIAN KINERJA DAN KERANGKA PENDANAAN | | | | | | KELOMPOK SASARAN | PRAKIRAAN MAJU RENCANA TAHUN 2025 | | PERANGKAT DAERAH PENANGGUNG JAWAB |
|----|--------------------|--|---|--|---|---|--|-------------------------|---|------------------------------|-----------|--|---------------------|--------------------------------------|-------------------------|--------------------------------------|
| | | | | | | | TARGET 2024 | PAGU INDIKATIF (Rp) | LOKASI | SUMBER DANA | PRIORITAS | | | TARGET | PAGU INDIKATIF (Rp) | |
| | | | | | | | | | | | NASIONAL | DAERAH | | | | |
| 1 | 2 | 3 | 4 | 5 | 6 | 7 | 8 | 9 | 10 | 11 | 12 | 13 | 14 | 15 | 16 | 17 |
| | 7.01.06.2.01 | Fasilitasi, Rekomendasi dan Koordinasi Pembinaan dan Pengawasan Pemerintahan Desa | <i>Jumlah fasilitasi, rekomendasi dan koordinasi pembinaan dan pengawasan pemerintahan desa yang terlaksana</i> | 12 kali | | | 12 kali | 48.000.000,00 | | | - | P.D.7 Penguatan Tata Kelola Pemerintahan dalam Meningkatkan Kualitas Pelayanan Publik dan stabilitas Keamanan, Ketertiban Pada Seluruh Elemen Masyarakat | - | 12 kali | 43.375.000,00 | KECAMATAN WONOASRI |
| | 7.01.06.2.01.02 | Fasilitasi Administrasi Tata Pemerintahan Desa | | | | | | | | | | | | | | |
| | | | <i>Jumlah Dokumen yang Difasilitasi dalam rangka Administrasi Tata Pemerintahan Desa</i> | 1 Dokumen | | | 1 Dokumen | 40.000.000,00 | - Kab. Madiun, Wonoasri, Semua Kel/Desa | PENDAPATAN ASLI DAERAH (PAD) | - | P.D.7 Penguatan Tata Kelola Pemerintahan dalam Meningkatkan Kualitas Pelayanan Publik dan stabilitas Keamanan, Ketertiban Pada Seluruh Elemen Masyarakat | - | 1 Dokumen | 38.250.000,00 | KECAMATAN WONOASRI |
| | 7.01.06.2.01.03 | Fasilitasi Pengelolaan Keuangan Desa dan Pendayagunaan Aset Desa | | | | | | | | | | | | | | |
| | | | <i>Jumlah Dokumen yang Difasilitasi dalam rangka Pengelolaan Keuangan Desa dan Pendayagunaan Aset Desa</i> | 1 Dokumen | | | 1 Dokumen | 8.000.000,00 | - Kab. Madiun, Wonoasri, Semua Kel/Desa | PENDAPATAN ASLI DAERAH (PAD) | - | P.D.7 Penguatan Tata Kelola Pemerintahan dalam Meningkatkan Kualitas Pelayanan Publik dan stabilitas Keamanan, Ketertiban Pada Seluruh Elemen Masyarakat | - | 1 Dokumen | 5.125.000,00 | KECAMATAN WONOASRI |
| | J U M L A H | | | | | | | 2.366.306.974,00 | | | | | | | 2.398.520.000,00 | |

**RENCANA KERJA ORGANISASI PERANGKAT DAERAH (RENJA OPD)
INSPEKTORAT KAB. MADIUN
TAHUN 2024**

| NO | KODE | URUSAN / BIDANG URUSAN / PROGRAM / KEGIATAN / SUB KEGIATAN | INDIKATOR PROGRAM / KEGIATAN / SUB KEGIATAN | TARGET AKHIR PERIODE RENSTRA OPD | REALISASI CAPAIAN RENJA OPD TAHUN 2022 | PRAKIRAAN CAPAIAN TARGET RENJA OPD TAHUN 2023 | CAPAIAN KINERJA DAN KERANGKA PENDANAAN | | | | | KELOMPOK SASARAN | PRAKIRAAN MAJU RENCANA TAHUN 2025 | | PERANGKAT DAERAH PENANGGUNG JAWAB | |
|----|-----------------|--|---|--|---|---|--|--------------------------|--------|-------------|-----------|--|--------------------------------------|------------------------------------|--------------------------------------|-------------|
| | | | | | | | TARGET 2024 | PAGU INDIKATIF (Rp) | LOKASI | SUMBER DANA | PRIORITAS | | TARGET | PAGU INDIKATIF (Rp) | | |
| | | | | | | | | | | | NASIONAL | | | | | DAERAH |
| 1 | 2 | 3 | 4 | 5 | 6 | 7 | 8 | 9 | 10 | 11 | 12 | 13 | 14 | 15 | 16 | 17 |
| | | INSPEKTORAT | | | | | | 10.390.412.021,00 | | | | | | 10.394.378.720,00 | | |
| | 6 | UNSUR PENGAWASAN URUSAN PEMERINTAHAN | | | | | | 10.390.412.021,00 | | | | | | | 10.394.378.720,00 | |
| | 6.01 | INSPEKTORAT DAERAH | | | | | | 10.390.412.021,00 | | | | | | | 10.394.378.720,00 | |
| 1. | 6.01.01 | PROGRAM PENUNJANG URUSAN PEMERINTAHAN DAERAH KABUPATEN/KOTA | <i>Nilai Pengawasan Kearsipan Internal Nilai SAKIP Perangkat Daerah Persentase Kepuasan ASN terhadap pelayanan sekretariat Perangkat Daerah</i> | 52 Nilai | | | 48 Nilai 81 nilai 100 persen | 7.358.398.181,00 | | | | | | 48 Nilai 81 nilai 100 persen | 7.362.364.880,00 | |
| | 6.01.01.2.01 | Perencanaan, Panganggaran, dan Evaluasi Kinerja Perangkat Daerah | <i>Persentase Dokumen Perencanaan, Panganggaran dan Evaluasi Kinerja yang disusun sesuai peraturan yang berlaku</i> | 100 persen | | | 100 persen | 35.000.000,00 | | | - | PP7 - Peningkatan Ke- tentraman, Ketertiban Umum dan peningkata n kualitas pelayanan publik bagi Masyarakat di Jawa Timur P.D.7 Penguatan Tata Kelola Pemerintah dalam M eningkatka n Kualitas Pelayanan Publik dan stabilitas Keamanan, Ketertiban Pada Seluruh Elemen Masyarakat | - | 100 persen | 35.000.000,00 | INSPEKTORAT |
| | 6.01.01.2.01.01 | Penyusunan Dokumen Perencanaan Perangkat Daerah | | | | | | | | | | | | | | |

| NO | KODE | URUSAN / BIDANG URUSAN / PROGRAM / KEGIATAN / SUB KEGIATAN | INDIKATOR PROGRAM / KEGIATAN / SUB KEGIATAN | TARGET AKHIR PERIODE RENSTRA OPD | REALISASI CAPAIAN RENJA OPD TAHUN 2022 | PRAKIRAAN CAPAIAN TARGET RENJA OPD TAHUN 2023 | CAPAIAN KINERJA DAN KERANGKA PENDANAAN | | | | | | KELOMPOK SASARAN | PRAKIRAAN MAJU RENCANA TAHUN 2025 | | PERANGKAT DAERAH PENANGGUNG JAWAB |
|----|-----------------|---|---|--|---|---|--|---------------------|-----------------------------------|---|-----------|---|---------------------|--------------------------------------|---------------------|--------------------------------------|
| | | | | | | | TARGET 2024 | PAGU INDIKATIF (Rp) | LOKASI | SUMBER DANA | PRIORITAS | | | TARGET | PAGU INDIKATIF (Rp) | |
| | | | | | | | | | | | NASIONAL | DAERAH | | | | |
| 1 | 2 | 3 | 4 | 5 | 6 | 7 | 8 | 9 | 10 | 11 | 12 | 13 | 14 | 15 | 16 | 17 |
| | | | <i>Jumlah Dokumen Perencanaan Perangkat Daerah</i> | | | | 5 Dokumen | 20.000.000,00 | - Kab. Madiun, Mejayan, Krajan | DANA TRANSFER UMUM-DANA ALOKASI UMUM | - | PP7 - Peningkatan Ke- tentraman, Ketertiban Umum dan peningkatan kualitas pelayanan publik bagi Masyarakat di Jawa Timur P.D.7 Penguatan Tata Kelola Pemerintah dalam M eningkatka n Kualitas Pelayanan Publik dan stabilitas Keamanan, Ketertiban Pada Seluruh Elemen Masyarakat | - | 5 Dokumen | 20.000.000,00 | INSPEKTORAT |
| | 6.01.01.2.01.06 | Koordinasi dan Penyusunan Laporan Capaian Kinerja dan Ikhtisar Realisasi Kinerja SKPD | | | | | | | | | | | | | | |
| | | | <i>Jumlah Laporan Capaian Kinerja dan Ikhtisar Realisasi Kinerja SKPD dan Laporan Hasil Koordinasi Penyusunan Laporan Capaian Kinerja dan Ikhtisar Realisasi Kinerja SKPD</i> | | | | 8 Laporan | 15.000.000,00 | - Kab. Madiun, Mejayan, Krajan | DANA TRANSFER UMUM-DANA ALOKASI UMUM | - | PP7 - Peningkatan Ke- tentraman, Ketertiban Umum dan peningkatan kualitas pelayanan publik bagi Masyarakat di Jawa Timur P.D.7 Penguatan Tata Kelola Pemerintah dalam M eningkatka n Kualitas Pelayanan Publik dan stabilitas Keamanan, Ketertiban Pada Seluruh Elemen Masyarakat | - | 8 Laporan | 15.000.000,00 | INSPEKTORAT |

| NO | KODE | URUSAN / BIDANG URUSAN / PROGRAM / KEGIATAN / SUB KEGIATAN | INDIKATOR PROGRAM / KEGIATAN / SUB KEGIATAN | TARGET AKHIR PERIODE RENSTRA OPD | REALISASI CAPAIAN RENJA OPD TAHUN 2022 | PRAKIRAAN CAPAIAN TARGET RENJA OPD TAHUN 2023 | CAPAIAN KINERJA DAN KERANGKA PENDANAAN | | | | | | KELOMPOK SASARAN | PRAKIRAAN MAJU RENCANA TAHUN 2025 | | PERANGKAT DAERAH PENANGGUNG JAWAB |
|----|-----------------|---|---|--|---|---|--|---------------------|--|---|-----------|---|---------------------|--------------------------------------|---------------------|--------------------------------------|
| | | | | | | | TARGET 2024 | PAGU INDIKATIF (Rp) | LOKASI | SUMBER DANA | PRIORITAS | | | TARGET | PAGU INDIKATIF (Rp) | |
| | | | | | | | | | | | NASIONAL | DAERAH | | | | |
| 1 | 2 | 3 | 4 | 5 | 6 | 7 | 8 | 9 | 10 | 11 | 12 | 13 | 14 | 15 | 16 | 17 |
| | 6.01.01.2.02 | Administrasi Keuangan Perangkat Daerah | <i>Persentase Dokumen Administrasi Keuangan Perangkat Daerah yang terpenuhi</i> | | | | 100 % | 4.476.033.301,00 | | | - | PP7 - Peningkatan Ke- tentraman, Ketertiban Umum dan peningkata n kualitas pelayanan publik bagi Masyarakat di Jawa Timur P.D.7 Penguatan Tata Kelola Pemerintah an dalam M eningkatka n Kualitas Pelayanan Publik dan stabilitas Keamanan, Ketertiban Pada Seluruh Elemen Masyarakat | - | 100 % | 4.480.000.000,00 | INSPEKTORAT |
| | 6.01.01.2.02.01 | Penyediaan Gaji dan Tunjangan ASN | | | | | | | | | | | | | | |
| | | | <i>Jumlah Orang yang Menerima Gaji dan Tunjangan ASN</i> | 35 Orang/bulan | | | 45 Orang/bulan | 4.476.033.301,00 | - Kab. Madiun, Mejayan, Bangunsari | DANA TRANSFER UMUM-DANA ALOKASI UMUM | - | PP7 - Peningkatan Ke- tentraman, Ketertiban Umum dan peningkata n kualitas pelayanan publik bagi Masyarakat di Jawa Timur P.D.7 Penguatan Tata Kelola Pemerintah an dalam M eningkatka n Kualitas Pelayanan Publik dan stabilitas Keamanan, Ketertiban Pada Seluruh Elemen Masyarakat | - | 45 Orang/bulan | 4.480.000.000,00 | INSPEKTORAT |

| NO | KODE | URUSAN / BIDANG URUSAN / PROGRAM / KEGIATAN / SUB KEGIATAN | INDIKATOR PROGRAM / KEGIATAN / SUB KEGIATAN | TARGET AKHIR PERIODE RENSTRA OPD | REALISASI CAPAIAN RENJA OPD TAHUN 2022 | PRAKIRAAN CAPAIAN TARGET RENJA OPD TAHUN 2023 | CAPAIAN KINERJA DAN KERANGKA PENDANAAN | | | | | | KELOMPOK SASARAN | PRAKIRAAN MAJU RENCANA TAHUN 2025 | | PERANGKAT DAERAH PENANGGUNG JAWAB |
|----|-----------------|---|--|--|---|---|--|---------------------|--|--------------------------------------|-----------|---|---------------------|--------------------------------------|---------------------|--------------------------------------|
| | | | | | | | TARGET 2024 | PAGU INDIKATIF (Rp) | LOKASI | SUMBER DANA | PRIORITAS | | | TARGET | PAGU INDIKATIF (Rp) | |
| | | | | | | | | | | | NASIONAL | DAERAH | | | | |
| 1 | 2 | 3 | 4 | 5 | 6 | 7 | 8 | 9 | 10 | 11 | 12 | 13 | 14 | 15 | 16 | 17 |
| | 6.01.01.2.05 | Administrasi Kepegawaian Perangkat Daerah | <i>Persentase administrasi kepegawaian yang dilaksanakan sesuai peraturan yang berlaku</i> | 100 % | | | 100 % | 351.412.900,00 | | | - | P.D.7 Penguatan Tata Kelola Pemerintahan dalam Meningkatkan Kualitas Pelayanan Publik dan stabilitas Keamanan, Ketertiban Pada Seluruh Elemen Masyarakat | - | 100 % | 351.412.900,00 | INSPEKTORAT |
| | 6.01.01.2.05.09 | Pendidikan dan Pelatihan Pegawai Berdasarkan Tugas dan Fungsi | | | | | | | | | | | | | | |
| | | | <i>Jumlah Pegawai Berdasarkan Tugas dan Fungsi yang Mengikuti Pendidikan dan Pelatihan</i> | 27 Orang | | | 10 Orang | 351.412.900,00 | - Kab. Madiun, Semua Kecamatan, Semua Kel/Desa | DANA TRANSFER UMUM-DANA ALOKASI UMUM | - | P.D.7 Penguatan Tata Kelola Pemerintahan dalam Meningkatkan Kualitas Pelayanan Publik dan stabilitas Keamanan, Ketertiban Pada Seluruh Elemen Masyarakat | - | 10 Orang | 351.412.900,00 | INSPEKTORAT |
| | 6.01.01.2.06 | Administrasi Umum Perangkat Daerah | <i>Persentase layanan administrasi Umum yang tersedia</i> | 100 % | | | 100 % | 952.682.547,00 | | | - | PP7 - Peningkatan Ketertarikan, Ketertiban Umum dan peningkatan kualitas pelayanan publik bagi Masyarakat di Jawa Timur P.D.7 Penguatan Tata Kelola Pemerintahan dalam Meningkatkan Kualitas Pelayanan Publik dan stabilitas Keamanan, Ketertiban Pada Seluruh Elemen Masyarakat | - | 100 % | 952.682.547,00 | INSPEKTORAT |

| NO | KODE | URUSAN / BIDANG URUSAN / PROGRAM / KEGIATAN / SUB KEGIATAN | INDIKATOR PROGRAM / KEGIATAN / SUB KEGIATAN | TARGET AKHIR PERIODE RENSTRA OPD | REALISASI CAPAIAN RENJA OPD TAHUN 2022 | PRAKIRAAN CAPAIAN TARGET RENJA OPD TAHUN 2023 | CAPAIAN KINERJA DAN KERANGKA PENDANAAN | | | | | | KELOMPOK SASARAN | PRAKIRAAN MAJU RENCANA TAHUN 2025 | | PERANGKAT DAERAH PENANGGUNG JAWAB |
|----|-----------------|---|---|--|---|---|--|---------------------|--------------------------------|--------------------------------------|-----------|--|---------------------|--------------------------------------|---------------------|--------------------------------------|
| | | | | | | | TARGET 2024 | PAGU INDIKATIF (Rp) | LOKASI | SUMBER DANA | PRIORITAS | | | TARGET | PAGU INDIKATIF (Rp) | |
| | | | | | | | | | | | NASIONAL | DAERAH | | | | |
| 1 | 2 | 3 | 4 | 5 | 6 | 7 | 8 | 9 | 10 | 11 | 12 | 13 | 14 | 15 | 16 | 17 |
| | 6.01.01.2.06.01 | Penyediaan Komponen Instalasi Listrik/Penerangan Bangunan Kantor | | | | | | | | | | | | | | |
| | | | <i>Jumlah Paket Komponen Instalasi Listrik/Penerangan Bangunan Kantor yang Disediakan</i> | 1 Paket | | | 1 Paket | 6.103.053,00 | - Kab. Madiun, Mejayan, Krajan | DANA TRANSFER UMUM-DANA ALOKASI UMUM | - | PP7 - Peningkatan Ke tentraman, Ketertiban Umum dan peningkata n kualitas pelayanan publik bagi Masyarakat di Jawa Timur P.D.7 Penguatan Tata Kelola Pemerintah an dalam M eningkatka n Kualitas Pelayanan Publik dan stabilitas Keamanan, Ketertiban Pada Seluruh Elemen Masyarakat | - | 1 Paket | 6.103.053,00 | INSPEKTORAT |
| | 6.01.01.2.06.02 | Penyediaan Peralatan dan Perlengkapan Kantor | | | | | | | | | | | | | | |
| | | | <i>Jumlah Paket Peralatan dan Perlengkapan Kantor yang Disediakan</i> | 6 Paket | | | 1 Paket | 51.558.224,00 | - Kab. Madiun, Mejayan, Krajan | DANA TRANSFER UMUM-DANA ALOKASI UMUM | - | PP7 - Peningkatan Ke tentraman, Ketertiban Umum dan peningkata n kualitas pelayanan publik bagi Masyarakat di Jawa Timur P.D.7 Penguatan Tata Kelola Pemerintah an dalam M eningkatka n Kualitas Pelayanan Publik dan stabilitas Keamanan, Ketertiban Pada Seluruh Elemen Masyarakat | - | 1 Paket | 51.558.224,00 | INSPEKTORAT |
| | 6.01.01.2.06.03 | Penyediaan Peralatan Rumah Tangga | | | | | | | | | | | | | | |

| NO | KODE | URUSAN / BIDANG URUSAN / PROGRAM / KEGIATAN / SUB KEGIATAN | INDIKATOR PROGRAM / KEGIATAN / SUB KEGIATAN | TARGET AKHIR PERIODE RENSTRA OPD | REALISASI CAPAIAN RENJA OPD TAHUN 2022 | PRAKIRAAN CAPAIAN TARGET RENJA OPD TAHUN 2023 | CAPAIAN KINERJA DAN KERANGKA PENDANAAN | | | | | KELOMPOK SASARAN | PRAKIRAAN MAJU RENCANA TAHUN 2025 | | PERANGKAT DAERAH PENANGGUNG JAWAB | |
|----|-----------------|---|--|--|---|---|--|---------------------|-----------------------------------|---|-----------|---|--------------------------------------|---------------------|--------------------------------------|-------------|
| | | | | | | | TARGET 2024 | PAGU INDIKATIF (Rp) | LOKASI | SUMBER DANA | PRIORITAS | | TARGET | PAGU INDIKATIF (Rp) | | |
| | | | | | | | | | | | NASIONAL | | | | | DAERAH |
| 1 | 2 | 3 | 4 | 5 | 6 | 7 | 8 | 9 | 10 | 11 | 12 | 13 | 14 | 15 | 16 | 17 |
| | | | <i>Jumlah Paket Peralatan Rumah Tangga yang Disediakan</i> | 1 Paket | | | 1 Paket | 24.814.777,00 | - Kab. Madiun, Mejayan, Krajan | DANA TRANSFER UMUM-DANA ALOKASI UMUM | - | PP7 - Peningkatan Ke- tentraman, Ketertiban Umum dan peningkatan kualitas pelayanan publik bagi Masyarakat di Jawa Timur P.D.7 Penguatan Tata Kelola Pemerintah dalam M eningkatka n Kualitas Pelayanan Publik dan stabilitas Keamanan, Ketertiban Pada Seluruh Elemen Masyarakat | - | 1 Paket | 24.814.777,00 | INSPEKTORAT |
| | 6.01.01.2.06.04 | Penyediaan Bahan Logistik Kantor | | | | | | | | | | | | | | |
| | | | <i>Jumlah Paket Bahan Logistik Kantor yang Disediakan</i> | 5 Paket | | | 1 Paket | 150.000.000,00 | - Kab. Madiun, Mejayan, Krajan | DANA TRANSFER UMUM-DANA ALOKASI UMUM | - | PP7 - Peningkatan Ke- tentraman, Ketertiban Umum dan peningkatan kualitas pelayanan publik bagi Masyarakat di Jawa Timur P.D.7 Penguatan Tata Kelola Pemerintah dalam M eningkatka n Kualitas Pelayanan Publik dan stabilitas Keamanan, Ketertiban Pada Seluruh Elemen Masyarakat | - | 1 Paket | 150.000.000,00 | INSPEKTORAT |
| | 6.01.01.2.06.05 | Penyediaan Barang Cetak dan Penggandaan | | | | | | | | | | | | | | |

| NO | KODE | URUSAN / BIDANG URUSAN / PROGRAM / KEGIATAN / SUB KEGIATAN | INDIKATOR PROGRAM / KEGIATAN / SUB KEGIATAN | TARGET AKHIR PERIODE RENSTRA OPD | REALISASI CAPAIAN RENJA OPD TAHUN 2022 | PRAKIRAAN CAPAIAN TARGET RENJA OPD TAHUN 2023 | CAPAIAN KINERJA DAN KERANGKA PENDANAAN | | | | | | KELOMPOK SASARAN | PRAKIRAAN MAJU RENCANA TAHUN 2025 | | PERANGKAT DAERAH PENANGGUNG JAWAB |
|----|-----------------|---|---|--|---|---|--|---------------------|-----------------------------------|---|-----------|---|---------------------|--------------------------------------|---------------------|--------------------------------------|
| | | | | | | | TARGET 2024 | PAGU INDIKATIF (Rp) | LOKASI | SUMBER DANA | PRIORITAS | | | TARGET | PAGU INDIKATIF (Rp) | |
| | | | | | | | | | | | NASIONAL | DAERAH | | | | |
| 1 | 2 | 3 | 4 | 5 | 6 | 7 | 8 | 9 | 10 | 11 | 12 | 13 | 14 | 15 | 16 | 17 |
| | | | <i>Jumlah Paket Barang Cetakan dan Penggandaan yang Disediakan</i> | 1 Paket | | | 1 Paket | 15.043.493,00 | - Kab. Madiun, Mejayan, Krajan | DANA TRANSFER UMUM-DANA ALOKASI UMUM | - | PP7 - Peningkatan Ke- tentraman, Ketertiban Umum dan peningkatan kualitas pelayanan publik bagi Masyarakat di Jawa Timur P.D.7 Penguatan Tata Kelola Pemerintah dalam M eningkatka n Kualitas Pelayanan Publik dan stabilitas Keamanan, Ketertiban Pada Seluruh Elemen Masyarakat | - | 1 Paket | 15.043.493,00 | INSPEKTORAT |
| | 6.01.01.2.06.06 | Penyediaan Bahan Bacaan dan Peraturan Perundang-undangan | | | | | | | | | | | | | | |
| | | | <i>Jumlah Dokumen Bahan Bacaan dan Peraturan Perundang-Undangan yang Disediakan</i> | 12 Dokumen | | | 3 Dokumen | 5.148.000,00 | - Kab. Madiun, Mejayan, Krajan | DANA TRANSFER UMUM-DANA ALOKASI UMUM | - | PP7 - Peningkatan Ke- tentraman, Ketertiban Umum dan peningkatan kualitas pelayanan publik bagi Masyarakat di Jawa Timur P.D.7 Penguatan Tata Kelola Pemerintah dalam M eningkatka n Kualitas Pelayanan Publik dan stabilitas Keamanan, Ketertiban Pada Seluruh Elemen Masyarakat | - | 3 Dokumen | 5.148.000,00 | INSPEKTORAT |
| | 6.01.01.2.06.08 | Fasilitasi Kunjungan Tamu | | | | | | | | | | | | | | |

| NO | KODE | URUSAN / BIDANG URUSAN / PROGRAM / KEGIATAN / SUB KEGIATAN | INDIKATOR PROGRAM / KEGIATAN / SUB KEGIATAN | TARGET AKHIR PERIODE RENSTRA OPD | REALISASI CAPAIAN RENJA OPD TAHUN 2022 | PRAKIRAAN CAPAIAN TARGET RENJA OPD TAHUN 2023 | CAPAIAN KINERJA DAN KERANGKA PENDANAAN | | | | | | KELOMPOK SASARAN | PRAKIRAAN MAJU RENCANA TAHUN 2025 | | PERANGKAT DAERAH PENANGGUNG JAWAB |
|----|-----------------|---|--|--|---|---|--|---------------------|--------------------------------|--------------------------------------|-----------|--|---------------------|--------------------------------------|---------------------|--------------------------------------|
| | | | | | | | TARGET 2024 | PAGU INDIKATIF (Rp) | LOKASI | SUMBER DANA | PRIORITAS | | | TARGET | PAGU INDIKATIF (Rp) | |
| | | | | | | | | | | | NASIONAL | DAERAH | | | | |
| 1 | 2 | 3 | 4 | 5 | 6 | 7 | 8 | 9 | 10 | 11 | 12 | 13 | 14 | 15 | 16 | 17 |
| | | | <i>Jumlah Laporan Fasilitas Kunjungan Tamu</i> | 12 Laporan | | | 12 Laporan | 100.000.000,00 | - Kab. Madiun, Mejayan, Krajan | DANA TRANSFER UMUM-DANA ALOKASI UMUM | - | PP7 - Peningkatan Ke- tentraman, Ketertiban Umum dan peningkatan kualitas pelayanan publik bagi Masyarakat di Jawa Timur P.D.7 Penguatan Tata Kelola Pemerintahan dalam Meningkatkan Kualitas Pelayanan Publik dan stabilitas Keamanan, Ketertiban Pada Seluruh Elemen Masyarakat | - | 12 Laporan | 100.000.000,00 | INSPEKTORAT |
| | 6.01.01.2.06.09 | Penyelenggaraan Rapat Koordinasi dan Konsultasi SKPD | | | | | | | | | | | | | | |
| | | | <i>Jumlah Laporan Penyelenggaraan Rapat Koordinasi dan Konsultasi SKPD</i> | 100 Laporan | | | 12 Laporan | 550.000.000,00 | - Kab. Madiun, Mejayan, Krajan | DANA TRANSFER UMUM-DANA ALOKASI UMUM | - | PP7 - Peningkatan Ke- tentraman, Ketertiban Umum dan peningkatan kualitas pelayanan publik bagi Masyarakat di Jawa Timur P.D.7 Penguatan Tata Kelola Pemerintahan dalam Meningkatkan Kualitas Pelayanan Publik dan stabilitas Keamanan, Ketertiban Pada Seluruh Elemen Masyarakat | - | 12 Laporan | 550.000.000,00 | INSPEKTORAT |
| | 6.01.01.2.06.10 | Penatausahaan Arsip Dinamis pada SKPD | | | | | | | | | | | | | | |

| NO | KODE | URUSAN / BIDANG URUSAN / PROGRAM / KEGIATAN / SUB KEGIATAN | INDIKATOR PROGRAM / KEGIATAN / SUB KEGIATAN | TARGET AKHIR PERIODE RENSTRA OPD | REALISASI CAPAIAN RENJA OPD TAHUN 2022 | PRAKIRAAN CAPAIAN TARGET RENJA OPD TAHUN 2023 | CAPAIAN KINERJA DAN KERANGKA PENDANAAN | | | | | | KELOMPOK SASARAN | PRAKIRAAN MAJU RENCANA TAHUN 2025 | | PERANGKAT DAERAH PENANGGUNG JAWAB |
|----|-----------------|---|--|--|---|---|--|---------------------|--------------------------------|--------------------------------------|-----------|--|---------------------|--------------------------------------|---------------------|--------------------------------------|
| | | | | | | | TARGET 2024 | PAGU INDIKATIF (Rp) | LOKASI | SUMBER DANA | PRIORITAS | | | TARGET | PAGU INDIKATIF (Rp) | |
| | | | | | | | | | | | NASIONAL | DAERAH | | | | |
| 1 | 2 | 3 | 4 | 5 | 6 | 7 | 8 | 9 | 10 | 11 | 12 | 13 | 14 | 15 | 16 | 17 |
| | | | <i>Jumlah Dokumen Penatausahaan Arsip Dinamis pada SKPD</i> | 10 Dokumen | | | 2000 Dokumen | 50.015.000,00 | - Kab. Madiun, Mejayan, Krajan | DANA TRANSFER UMUM-DANA ALOKASI UMUM | - | PP7 - Peningkatan Kelembutan, Ketertiban Umum dan peningkatan kualitas pelayanan publik bagi Masyarakat di Jawa Timur P.D.7 Penguatan Tata Kelola Pemerintahan dalam Meningkatkan Kualitas Pelayanan Publik dan stabilitas Keamanan, Ketertiban Pada Seluruh Elemen Masyarakat | - | 2000 Dokumen | 50.015.000,00 | INSPEKTORAT |
| | 6.01.01.2.07 | Pengadaan Barang Milik Daerah Penunjang Urusan Pemerintah Daerah | <i>Persentase kebutuhan sarana prasarana baru yang tercukupi</i> | 100 % | | | 100 % | 200.000.000,00 | | | - | PP7 - Peningkatan Kelembutan, Ketertiban Umum dan peningkatan kualitas pelayanan publik bagi Masyarakat di Jawa Timur P.D.7 Penguatan Tata Kelola Pemerintahan dalam Meningkatkan Kualitas Pelayanan Publik dan stabilitas Keamanan, Ketertiban Pada Seluruh Elemen Masyarakat | - | 100 % | 200.000.000,00 | INSPEKTORAT |
| | 6.01.01.2.07.06 | Pengadaan Peralatan dan Mesin Lainnya | | | | | | | | | | | | | | |

| NO | KODE | URUSAN / BIDANG URUSAN / PROGRAM / KEGIATAN / SUB KEGIATAN | INDIKATOR PROGRAM / KEGIATAN / SUB KEGIATAN | TARGET AKHIR PERIODE RENSTRA OPD | REALISASI CAPAIAN RENJA OPD TAHUN 2022 | PRAKIRAAN CAPAIAN TARGET RENJA OPD TAHUN 2023 | CAPAIAN KINERJA DAN KERANGKA PENDANAAN | | | | | | KELOMPOK SASARAN | PRAKIRAAN MAJU RENCANA TAHUN 2025 | | PERANGKAT DAERAH PENANGGUNG JAWAB |
|----|-----------------|---|--|--|---|---|--|---------------------|-----------------------------------|---|-----------|--|---------------------|--------------------------------------|---------------------|--------------------------------------|
| | | | | | | | TARGET 2024 | PAGU INDIKATIF (Rp) | LOKASI | SUMBER DANA | PRIORITAS | | | TARGET | PAGU INDIKATIF (Rp) | |
| | | | | | | | | | | | NASIONAL | DAERAH | | | | |
| 1 | 2 | 3 | 4 | 5 | 6 | 7 | 8 | 9 | 10 | 11 | 12 | 13 | 14 | 15 | 16 | 17 |
| | | | <i>Jumlah Unit Peralatan dan Mesin Lainnya yang Disediakan</i> | | | | 5 Unit | 200.000.000,00 | - Kab. Madiun, Mejayan, Krajan | DANA TRANSFER UMUM-DANA ALOKASI UMUM | - | PP7 - Peningkatan Ke- tentraman, Ketertiban Umum dan peningkatan kualitas pelayanan publik bagi Masyarakat di Jawa Timur P.D.7 Penguatan Tata Kelola Pemerintah an dalam M eningkatka n Kualitas Pelayanan Publik dan stabilitas Keamanan, Ketertiban Pada Seluruh Elemen Masyarakat | - | 5 Unit | 200.000.000,00 | INSPEKTORAT |
| | 6.01.01.2.08 | Penyediaan Jasa Penunjang Urusan Pemerintahan Daerah | <i>Persentase jasa penunjang urusan PD yang disediakan</i> | 100 % | | | 100 % | 514.812.156,00 | | | - | PP7 - Peningkatan Ke- tentraman, Ketertiban Umum dan peningkatan kualitas pelayanan publik bagi Masyarakat di Jawa Timur P.D.7 Penguatan Tata Kelola Pemerintah an dalam M eningkatka n Kualitas Pelayanan Publik dan stabilitas Keamanan, Ketertiban Pada Seluruh Elemen Masyarakat | - | 100 % | 514.812.156,00 | INSPEKTORAT |
| | 6.01.01.2.08.01 | Penyediaan Jasa Surat Menyurat | | | | | | | | | | | | | | |

| NO | KODE | URUSAN / BIDANG URUSAN / PROGRAM / KEGIATAN / SUB KEGIATAN | INDIKATOR PROGRAM / KEGIATAN / SUB KEGIATAN | TARGET AKHIR PERIODE RENSTRA OPD | REALISASI CAPAIAN RENJA OPD TAHUN 2022 | PRAKIRAAN CAPAIAN TARGET RENJA OPD TAHUN 2023 | CAPAIAN KINERJA DAN KERANGKA PENDANAAN | | | | | | KELOMPOK SASARAN | PRAKIRAAN MAJU RENCANA TAHUN 2025 | | PERANGKAT DAERAH PENANGGUNG JAWAB |
|----|-----------------|---|---|--|---|---|--|---------------------|-----------------------------------|---|-----------|---|---------------------|--------------------------------------|---------------------|--------------------------------------|
| | | | | | | | TARGET 2024 | PAGU INDIKATIF (Rp) | LOKASI | SUMBER DANA | PRIORITAS | | | TARGET | PAGU INDIKATIF (Rp) | |
| | | | | | | | | | | | NASIONAL | DAERAH | | | | |
| 1 | 2 | 3 | 4 | 5 | 6 | 7 | 8 | 9 | 10 | 11 | 12 | 13 | 14 | 15 | 16 | 17 |
| | | | <i>Jumlah Laporan Penyediaan Jasa Surat Menyurat</i> | 8 Laporan | | | 12 Laporan | 3.000.000,00 | - Kab. Madiun, Mejayan, Krajan | DANA TRANSFER UMUM-DANA ALOKASI UMUM | - | PP7 - Peningkatan Ke- tentraman, Ketertiban Umum dan peningkatan kualitas pelayanan publik bagi Masyarakat di Jawa Timur P.D.7 Penguatan Tata Kelola Pemerintah dalam M eningkatka n Kualitas Pelayanan Publik dan stabilitas Keamanan, Ketertiban Pada Seluruh Elemen Masyarakat | - | 12 Laporan | 3.000.000,00 | INSPEKTORAT |
| | 6.01.01.2.08.02 | Penyediaan Jasa Komunikasi, Sumber Daya Air dan Listrik | | | | | | | | | | | | | | |
| | | | <i>Jumlah Laporan Penyediaan Jasa Komunikasi, Sumber Daya Air dan Listrik yang Disediakan</i> | 12 Laporan | | | 12 Laporan | 135.000.000,00 | - Kab. Madiun, Mejayan, Krajan | DANA TRANSFER UMUM-DANA ALOKASI UMUM | - | PP7 - Peningkatan Ke- tentraman, Ketertiban Umum dan peningkatan kualitas pelayanan publik bagi Masyarakat di Jawa Timur P.D.7 Penguatan Tata Kelola Pemerintah dalam M eningkatka n Kualitas Pelayanan Publik dan stabilitas Keamanan, Ketertiban Pada Seluruh Elemen Masyarakat | - | 12 Laporan | 135.000.000,00 | INSPEKTORAT |
| | 6.01.01.2.08.04 | Penyediaan Jasa Pelayanan Umum Kantor | | | | | | | | | | | | | | |

| NO | KODE | URUSAN / BIDANG URUSAN / PROGRAM / KEGIATAN / SUB KEGIATAN | INDIKATOR PROGRAM / KEGIATAN / SUB KEGIATAN | TARGET AKHIR PERIODE RENSTRA OPD | REALISASI CAPAIAN RENJA OPD TAHUN 2022 | PRAKIRAAN CAPAIAN TARGET RENJA OPD TAHUN 2023 | CAPAIAN KINERJA DAN KERANGKA PENDANAAN | | | | | | KELOMPOK SASARAN | PRAKIRAAN MAJU RENCANA TAHUN 2025 | | PERANGKAT DAERAH PENANGGUNG JAWAB |
|----|-----------------|---|---|--|---|---|--|---------------------|-----------------------------------|---|-----------|--|---------------------|--------------------------------------|---------------------|--------------------------------------|
| | | | | | | | TARGET 2024 | PAGU INDIKATIF (Rp) | LOKASI | SUMBER DANA | PRIORITAS | | | TARGET | PAGU INDIKATIF (Rp) | |
| | | | | | | | | | | | NASIONAL | DAERAH | | | | |
| 1 | 2 | 3 | 4 | 5 | 6 | 7 | 8 | 9 | 10 | 11 | 12 | 13 | 14 | 15 | 16 | 17 |
| | | | <i>Jumlah Laporan Penyediaan Jasa Pelayanan Umum Kantor yang Disediakan</i> | 12 Laporan | | | 12 Laporan | 376.812.156,00 | - Kab. Madiun, Mejayan, Krajan | DANA TRANSFER UMUM-DANA ALOKASI UMUM | - | PP7 - Peningkatan Ke- tentraman, Ketertiban Umum dan peningkatan kualitas pelayanan publik bagi Masyarakat di Jawa Timur P.D.7 Penguatan Tata Kelola Pemerintah an dalam M eningkatka n Kualitas Pelayanan Publik dan stabilitas Keamanan, Ketertiban Pada Seluruh Elemen Masyarakat | - | 12 Laporan | 376.812.156,00 | INSPEKTORAT |
| | 6.01.01.2.09 | Pemeliharaan Barang Milik Daerah Penunjang Urusan Pemerintahan Daerah | <i>Persentase sarana prasarana yang layak fungsi</i> | 100 % | | | 100 % | 828.457.277,00 | | | - | PP7 - Peningkatan Ke- tentraman, Ketertiban Umum dan peningkatan kualitas pelayanan publik bagi Masyarakat di Jawa Timur P.D.7 Penguatan Tata Kelola Pemerintah an dalam M eningkatka n Kualitas Pelayanan Publik dan stabilitas Keamanan, Ketertiban Pada Seluruh Elemen Masyarakat | - | 100 % | 828.457.277,00 | INSPEKTORAT |
| | 6.01.01.2.09.01 | Penyediaan Jasa Pemeliharaan, Biaya Pemeliharaan, dan Pajak Kendaraan Perorangan Dinas atau Kendaraan Dinas Jabatan | | | | | | | | | | | | | | |

| NO | KODE | URUSAN / BIDANG URUSAN / PROGRAM / KEGIATAN / SUB KEGIATAN | INDIKATOR PROGRAM / KEGIATAN / SUB KEGIATAN | TARGET AKHIR PERIODE RENSTRA OPD | REALISASI CAPAIAN RENJA OPD TAHUN 2022 | PRAKIRAAN CAPAIAN TARGET RENJA OPD TAHUN 2023 | CAPAIAN KINERJA DAN KERANGKA PENDANAAN | | | | | | KELOMPOK SASARAN | PRAKIRAAN MAJU RENCANA TAHUN 2025 | | PERANGKAT DAERAH PENANGGUNG JAWAB |
|----|-----------------|---|---|--|---|---|--|---------------------|--------------------------------|--------------------------------------|-----------|---|---------------------|--------------------------------------|---------------------|--------------------------------------|
| | | | | | | | TARGET 2024 | PAGU INDIKATIF (Rp) | LOKASI | SUMBER DANA | PRIORITAS | | | TARGET | PAGU INDIKATIF (Rp) | |
| | | | | | | | | | | | NASIONAL | DAERAH | | | | |
| 1 | 2 | 3 | 4 | 5 | 6 | 7 | 8 | 9 | 10 | 11 | 12 | 13 | 14 | 15 | 16 | 17 |
| | | | <i>Jumlah Kendaraan Perorangan Dinas atau Kendaraan Dinas Jabatan yang Dipelihara dan dibayarkan Pajaknya</i> | 18 Unit | | | 24 Unit | 382.587.379,00 | - Kab. Madiun, Mejayan, Krajan | DANA TRANSFER UMUM-DANA ALOKASI UMUM | - | PP7 - Peningkatan Ke tentraman, Ketertiban Umum dan peningkatan kualitas pelayanan publik bagi Masyarakat di Jawa Timur P.D.7 Penguatan Tata Kelola Pemerintahan dalam M eningkatkan Kualitas Pelayanan Publik dan stabilitas Keamanan, Ketertiban Pada Seluruh Elemen Masyarakat | - | 24 Unit | 382.587.379,00 | INSPEKTORAT |
| | 6.01.01.2.09.06 | Pemeliharaan Peralatan dan Mesin Lainnya | | | | | | | | | | | | | | |
| | | | <i>Jumlah Peralatan dan Mesin Lainnya yang Dipelihara</i> | 10 Unit | | | 40 Unit | 250.000.000,00 | - Kab. Madiun, Mejayan, Krajan | DANA TRANSFER UMUM-DANA ALOKASI UMUM | - | PP7 - Peningkatan Ke tentraman, Ketertiban Umum dan peningkatan kualitas pelayanan publik bagi Masyarakat di Jawa Timur P.D.7 Penguatan Tata Kelola Pemerintahan dalam M eningkatkan Kualitas Pelayanan Publik dan stabilitas Keamanan, Ketertiban Pada Seluruh Elemen Masyarakat | - | 40 Unit | 250.000.000,00 | INSPEKTORAT |
| | 6.01.01.2.09.09 | Pemeliharaan/Rehabilitasi Gedung Kantor dan Bangunan Lainnya | | | | | | | | | | | | | | |

| NO | KODE | URUSAN / BIDANG URUSAN / PROGRAM / KEGIATAN / SUB KEGIATAN | INDIKATOR PROGRAM / KEGIATAN / SUB KEGIATAN | TARGET AKHIR PERIODE RENSTRA OPD | REALISASI CAPAIAN RENJA OPD TAHUN 2022 | PRAKIRAAN CAPAIAN TARGET RENJA OPD TAHUN 2023 | CAPAIAN KINERJA DAN KERANGKA PENDANAAN | | | | | | KELOMPOK SASARAN | PRAKIRAAN MAJU RENCANA TAHUN 2025 | | PERANGKAT DAERAH PENANGGUNG JAWAB |
|----|--------------|---|---|--|---|---|--|---------------------|--------------------------------|--------------------------------------|-----------|--|---------------------|--------------------------------------|---------------------|--------------------------------------|
| | | | | | | | TARGET 2024 | PAGU INDIKATIF (Rp) | LOKASI | SUMBER DANA | PRIORITAS | | | TARGET | PAGU INDIKATIF (Rp) | |
| | | | | | | | | | | | NASIONAL | DAERAH | | | | |
| 1 | 2 | 3 | 4 | 5 | 6 | 7 | 8 | 9 | 10 | 11 | 12 | 13 | 14 | 15 | 16 | 17 |
| | | | <i>Jumlah Gedung Kantor dan Bangunan Lainnya yang Dipelihara/Direhabilitasi</i> | 1 Unit | | | 1 Unit | 195.869.898,00 | - Kab. Madiun, Mejayan, Krajan | DANA TRANSFER UMUM-DANA ALOKASI UMUM | - | PP7 - Peningkatan Kelembutan, Ketertiban Umum dan peningkatan kualitas pelayanan publik bagi Masyarakat di Jawa Timur P.D.7 Penguatan Tata Kelola Pemerintahan dalam Meningkatkan Kualitas Pelayanan Publik dan stabilitas Keamanan, Ketertiban Pada Seluruh Elemen Masyarakat | - | 1 Unit | 195.869.898,00 | INSPEKTORAT |
| 2. | 6.01.02 | PROGRAM PENYELENGGARAAN PENGAWASAN | <i>Persentase OPD yang mendapatkan nilai hasil evaluasi SAKIP Memuaskan Persentase Penyelenggaraan Pengawasan</i> | 45 persen | | | 35 persen 100 persen | 2.087.013.840,00 | | | | | | 35 persen 100 persen | 2.087.013.840,00 | |
| | 6.01.02.2.01 | Penyelenggaraan Pengawasan Internal | <i>Persentase laporan hasil Pengawasan Internal yang terbit</i> | 100 % | | | 100 % | 1.415.293.040,00 | | | - | PP7 - Peningkatan Kelembutan, Ketertiban Umum dan peningkatan kualitas pelayanan publik bagi Masyarakat di Jawa Timur P.D.7 Penguatan Tata Kelola Pemerintahan dalam Meningkatkan Kualitas Pelayanan Publik dan stabilitas Keamanan, Ketertiban Pada Seluruh Elemen Masyarakat | - | 100 % | 1.415.293.040,00 | INSPEKTORAT |

| NO | KODE | URUSAN / BIDANG URUSAN / PROGRAM / KEGIATAN / SUB KEGIATAN | INDIKATOR PROGRAM / KEGIATAN / SUB KEGIATAN | TARGET AKHIR PERIODE RENSTRA OPD | REALISASI CAPAIAN RENJA OPD TAHUN 2022 | PRAKIRAAN CAPAIAN TARGET RENJA OPD TAHUN 2023 | CAPAIAN KINERJA DAN KERANGKA PENDANAAN | | | | | | KELOMPOK SASARAN | PRAKIRAAN MAJU RENCANA TAHUN 2025 | | PERANGKAT DAERAH PENANGGUNG JAWAB |
|----|-----------------|---|---|--|---|---|--|---------------------|---|--------------------------------------|-----------|---|---------------------|--------------------------------------|---------------------|--------------------------------------|
| | | | | | | | TARGET 2024 | PAGU INDIKATIF (Rp) | LOKASI | SUMBER DANA | PRIORITAS | | | TARGET | PAGU INDIKATIF (Rp) | |
| | | | | | | | | | | | NASIONAL | DAERAH | | | | |
| 1 | 2 | 3 | 4 | 5 | 6 | 7 | 8 | 9 | 10 | 11 | 12 | 13 | 14 | 15 | 16 | 17 |
| | 6.01.02.2.01.01 | Pengawasan Kinerja Pemerintah Daerah | | | | | | | | | | | | | | |
| | | | <i>Jumlah Laporan Hasil Pengawasan Kinerja Pemerintah Daerah</i> | 43 Laporan | | | 43 Laporan | 350.000.000,00 | - Semua Kota/Kab, Semua Kecamatan, Semua Kel/Desa - Kab. Madiun, Mejayan, Krajan | PENDAPATAN ASLI DAERAH (PAD) | - | PP7 - Peningkatan Ke- tentraman, Ketertiban Umum dan peningkata n kualitas pelayanan publik bagi Masyarakat di Jawa Timur P.D.7 Penguatan Tata Kelola Pemerintah an dalam M eningkatka n Kualitas Pelayanan Publik dan stabilitas Keamanan, Ketertiban Pada Seluruh Elemen Masyarakat | - | 43 Laporan | 350.000.000,00 | INSPEKTORAT |
| | 6.01.02.2.01.02 | Pengawasan Keuangan Pemerintah Daerah | | | | | | | | | | | | | | |
| | | | <i>Jumlah Laporan Hasil Pengawasan Keuangan Pemerintah Daerah</i> | 10 Laporan | | | 10 Laporan | 400.293.040,00 | - Kab. Madiun, Mejayan, Krajan | DANA TRANSFER UMUM-DANA ALOKASI UMUM | - | PP7 - Peningkatan Ke- tentraman, Ketertiban Umum dan peningkata n kualitas pelayanan publik bagi Masyarakat di Jawa Timur P.D.7 Penguatan Tata Kelola Pemerintah an dalam M eningkatka n Kualitas Pelayanan Publik dan stabilitas Keamanan, Ketertiban Pada Seluruh Elemen Masyarakat | - | 10 Laporan | 400.293.040,00 | INSPEKTORAT |
| | 6.01.02.2.01.03 | Reviu Laporan Kinerja | | | | | | | | | | | | | | |

| NO | KODE | URUSAN / BIDANG URUSAN / PROGRAM / KEGIATAN / SUB KEGIATAN | INDIKATOR PROGRAM / KEGIATAN / SUB KEGIATAN | TARGET AKHIR PERIODE RENSTRA OPD | REALISASI CAPAIAN RENJA OPD TAHUN 2022 | PRAKIRAAN CAPAIAN TARGET RENJA OPD TAHUN 2023 | CAPAIAN KINERJA DAN KERANGKA PENDANAAN | | | | | | KELOMPOK SASARAN | PRAKIRAAN MAJU RENCANA TAHUN 2025 | | PERANGKAT DAERAH PENANGGUNG JAWAB |
|----|-----------------|---|--|--|---|---|--|---------------------|-----------------------------------|---|-----------|---|---------------------|--------------------------------------|---------------------|--------------------------------------|
| | | | | | | | TARGET 2024 | PAGU INDIKATIF (Rp) | LOKASI | SUMBER DANA | PRIORITAS | | | TARGET | PAGU INDIKATIF (Rp) | |
| | | | | | | | | | | | NASIONAL | DAERAH | | | | |
| 1 | 2 | 3 | 4 | 5 | 6 | 7 | 8 | 9 | 10 | 11 | 12 | 13 | 14 | 15 | 16 | 17 |
| | | | <i>Jumlah Laporan Hasil Reviu Laporan Kinerja</i> | 1 Laporan | | | 1 Laporan | 31.720.800,00 | - Kab. Madiun, Mejayan, Krajan | DANA TRANSFER UMUM-DANA ALOKASI UMUM | - | PP7 - Peningkatan Ke- tentraman, Ketertiban Umum dan peningkatan kualitas pelayanan publik bagi Masyarakat di Jawa Timur P.D.7 Penguatan Tata Kelola Pemerintah dalam M eningkatka n Kualitas Pelayanan Publik dan stabilitas Keamanan, Ketertiban Pada Seluruh Elemen Masyarakat | - | 1 Laporan | 31.720.800,00 | INSPEKTORAT |
| | 6.01.02.2.01.04 | Reviu Laporan Keuangan | | | | | | | | | | | | | | |
| | | | <i>Jumlah Laporan Hasil Reviu Laporan Keuangan</i> | 1 Laporan | | | 1 Laporan | 33.279.200,00 | - Kab. Madiun, Mejayan, Krajan | PENDAPATAN ASLI DAERAH (PAD) | - | PP7 - Peningkatan Ke- tentraman, Ketertiban Umum dan peningkatan kualitas pelayanan publik bagi Masyarakat di Jawa Timur P.D.7 Penguatan Tata Kelola Pemerintah dalam M eningkatka n Kualitas Pelayanan Publik dan stabilitas Keamanan, Ketertiban Pada Seluruh Elemen Masyarakat | - | 1 Laporan | 33.279.200,00 | INSPEKTORAT |
| | 6.01.02.2.01.05 | Pengawasan Desa | | | | | | | | | | | | | | |

| NO | KODE | URUSAN / BIDANG URUSAN / PROGRAM / KEGIATAN / SUB KEGIATAN | INDIKATOR PROGRAM / KEGIATAN / SUB KEGIATAN | TARGET AKHIR PERIODE RENSTRA OPD | REALISASI CAPAIAN RENJA OPD TAHUN 2022 | PRAKIRAAN CAPAIAN TARGET RENJA OPD TAHUN 2023 | CAPAIAN KINERJA DAN KERANGKA PENDANAAN | | | | | | KELOMPOK SASARAN | PRAKIRAAN MAJU RENCANA TAHUN 2025 | | PERANGKAT DAERAH PENANGGUNG JAWAB |
|----|-----------------|---|--|----------------------------------|--|---|--|---------------------|--------------------------------|--------------------------------------|-----------|--|------------------|-----------------------------------|---------------------|-----------------------------------|
| | | | | | | | TARGET 2024 | PAGU INDIKATIF (Rp) | LOKASI | SUMBER DANA | PRIORITAS | | | TARGET | PAGU INDIKATIF (Rp) | |
| | | | | | | | | | | | NASIONAL | DAERAH | | | | |
| 1 | 2 | 3 | 4 | 5 | 6 | 7 | 8 | 9 | 10 | 11 | 12 | 13 | 14 | 15 | 16 | 17 |
| | | | <i>Jumlah Laporan Hasil Pengawasan Desa</i> | 75 Laporan | | | 20 Laporan | 150.000.000,00 | - Kab. Madiun, Mejayan, Krajan | LAIN-LAIN PENDAPATAN DAERAH YANG SAH | - | PP7 - Peningkatan Keentraman, Ketertiban Umum dan peningkatan kualitas pelayanan publik bagi Masyarakat di Jawa Timur P.D.7 Penguatan Tata Kelola Pemerintahan dalam Meningkatkan Kualitas Pelayanan Publik dan stabilitas Keamanan, Ketertiban Pada Seluruh Elemen Masyarakat | - | 20 Laporan | 150.000.000,00 | INSPEKTORAT |
| | 6.01.02.2.01.06 | Kerja Sama Pengawasan Internal | | | | | | | | | | | | | | |
| | | | <i>Jumlah Kesepakatan Pengawasan Internal yang Terbentuk</i> | 48 Kesepakatan | | | 11 Kesepakatan | 350.000.000,00 | - Kab. Madiun, Mejayan, Krajan | PENDAPATAN ASLI DAERAH (PAD) | - | PP7 - Peningkatan Keentraman, Ketertiban Umum dan peningkatan kualitas pelayanan publik bagi Masyarakat di Jawa Timur P.D.7 Penguatan Tata Kelola Pemerintahan dalam Meningkatkan Kualitas Pelayanan Publik dan stabilitas Keamanan, Ketertiban Pada Seluruh Elemen Masyarakat | - | 11 Kesepakatan | 350.000.000,00 | INSPEKTORAT |
| | 6.01.02.2.01.07 | Monitoring dan Evaluasi Tindak Lanjut Hasil Pemeriksaan BPK RI dan Tindak Lanjut Hasil Pemeriksaan APIP | | | | | | | | | | | | | | |

| NO | KODE | URUSAN / BIDANG URUSAN / PROGRAM / KEGIATAN / SUB KEGIATAN | INDIKATOR PROGRAM / KEGIATAN / SUB KEGIATAN | TARGET AKHIR PERIODE RENSTRA OPD | REALISASI CAPAIAN RENJA OPD TAHUN 2022 | PRAKIRAAN CAPAIAN TARGET RENJA OPD TAHUN 2023 | CAPAIAN KINERJA DAN KERANGKA PENDANAAN | | | | | | KELOMPOK SASARAN | PRAKIRAAN MAJU RENCANA TAHUN 2025 | | PERANGKAT DAERAH PENANGGUNG JAWAB |
|----|-----------------|---|---|--|---|---|--|---------------------|--------------------------------|--------------------------------------|-----------|--|---------------------|--------------------------------------|---------------------|--------------------------------------|
| | | | | | | | TARGET 2024 | PAGU INDIKATIF (Rp) | LOKASI | SUMBER DANA | PRIORITAS | | | TARGET | PAGU INDIKATIF (Rp) | |
| | | | | | | | | | | | NASIONAL | DAERAH | | | | |
| 1 | 2 | 3 | 4 | 5 | 6 | 7 | 8 | 9 | 10 | 11 | 12 | 13 | 14 | 15 | 16 | 17 |
| | | | <i>Jumlah Dokumen Hasil Monitoring dan Evaluasi Tindak Lanjut Hasil Pemeriksaan BPK RI dan Tindak Lanjut Hasil Pemeriksaan APIP</i> | 2 Dokumen | | | 2 Dokumen | 100.000.000,00 | - Kab. Madiun, Mejayan, Krajan | LAIN-LAIN PENDAPATAN DAERAH YANG SAH | - | PP7 - Peningkatan Ke tentraman, Ketertiban Umum dan peningkata n kualitas pelayanan publik bagi Masyarakat di Jawa Timur P.D.7 Penguatan Tata Kelola Pemerintah an dalam M eningkatka n Kualitas Pelayanan Publik dan stabilitas Keamanan, Ketertiban Pada Seluruh Elemen Masyarakat | - | 2 Dokumen | 100.000.000,00 | INSPEKTORAT |
| | 6.01.02.2.02 | Penyelenggaraan Pengawasan dengan Tujuan Tertentu | <i>Persentase Hasil Pengawasan Dengan Tujuan Tertentu yang Diindaklanjuti</i> | 100 % | | | 100 % | 671.720.800,00 | | | - | PP7 - Peningkatan Ke tentraman, Ketertiban Umum dan peningkata n kualitas pelayanan publik bagi Masyarakat di Jawa Timur P.D.7 Penguatan Tata Kelola Pemerintah an dalam M eningkatka n Kualitas Pelayanan Publik dan stabilitas Keamanan, Ketertiban Pada Seluruh Elemen Masyarakat | - | 100 % | 671.720.800,00 | INSPEKTORAT |
| | 6.01.02.2.02.01 | Penanganan Penyelesaian Kerugian Negara/Daerah | | | | | | | | | | | | | | |

| NO | KODE | URUSAN / BIDANG URUSAN / PROGRAM / KEGIATAN / SUB KEGIATAN | INDIKATOR PROGRAM / KEGIATAN / SUB KEGIATAN | TARGET AKHIR PERIODE RENSTRA OPD | REALISASI CAPAIAN RENJA OPD TAHUN 2022 | PRAKIRAAN CAPAIAN TARGET RENJA OPD TAHUN 2023 | CAPAIAN KINERJA DAN KERANGKA PENDANAAN | | | | | | KELOMPOK SASARAN | PRAKIRAAN MAJU RENCANA TAHUN 2025 | | PERANGKAT DAERAH PENANGGUNG JAWAB |
|----|-----------------|--|---|----------------------------------|--|---|--|---------------------|--------------------------------|------------------------------|-----------|---|------------------|-----------------------------------|---------------------|-----------------------------------|
| | | | | | | | TARGET 2024 | PAGU INDIKATIF (Rp) | LOKASI | SUMBER DANA | PRIORITAS | | | TARGET | PAGU INDIKATIF (Rp) | |
| | | | | | | | | | | | NASIONAL | DAERAH | | | | |
| 1 | 2 | 3 | 4 | 5 | 6 | 7 | 8 | 9 | 10 | 11 | 12 | 13 | 14 | 15 | 16 | 17 |
| | | | <i>Jumlah Laporan Penyelesaian Kerugian Negara/Daerah yang Ditangani</i> | 3 Laporan | | | 3 Laporan | 471.785.920,00 | - Kab. Madiun, Mejayan, Krajan | PENDAPATAN ASLI DAERAH (PAD) | - | PP7 - Peningkatan Ke tentraman, Ketertiban Umum dan peningkatan kualitas pelayanan publik bagi Masyarakat di Jawa Timur P.D.7 Penguatan Tata Kelola Pemerintahan dalam M eningkatkan Kualitas Pelayanan Publik dan stabilitas Keamanan, Ketertiban Pada Seluruh Elemen Masyarakat | - | 3 Laporan | 471.785.920,00 | INSPEKTORAT |
| | 6.01.02.2.02.02 | Pengawasan dengan Tujuan Tertentu | | | | | | | | | | | | | | |
| | | | <i>Jumlah Laporan Hasil Pengawasan Dengan Tujuan Tertentu</i> | 30 Laporan | | | 30 Laporan | 199.934.880,00 | - Kab. Madiun, Mejayan, Krajan | PENDAPATAN ASLI DAERAH (PAD) | - | PP7 - Peningkatan Ke tentraman, Ketertiban Umum dan peningkatan kualitas pelayanan publik bagi Masyarakat di Jawa Timur P.D.7 Penguatan Tata Kelola Pemerintahan dalam M eningkatkan Kualitas Pelayanan Publik dan stabilitas Keamanan, Ketertiban Pada Seluruh Elemen Masyarakat | - | 30 Laporan | 199.934.880,00 | INSPEKTORAT |
| 3. | 6.01.03 | PROGRAM PERUMUSAN KEBIJAKAN, PENDAMPINGAN DAN ASISTENSI | <i>Persentase terlaksananya Perumusan Kebijakan, Pendampingan dan Asistensi</i> | 100 persen | | | 100 persen | 945.000.000,00 | | | | | | 100 persen | 945.000.000,00 | |

| NO | KODE | URUSAN / BIDANG URUSAN / PROGRAM / KEGIATAN / SUB KEGIATAN | INDIKATOR PROGRAM / KEGIATAN / SUB KEGIATAN | TARGET AKHIR PERIODE RENSTRA OPD | REALISASI CAPAIAN RENJA OPD TAHUN 2022 | PRAKIRAAN CAPAIAN TARGET RENJA OPD TAHUN 2023 | CAPAIAN KINERJA DAN KERANGKA PENDANAAN | | | | | | KELOMPOK SASARAN | PRAKIRAAN MAJU RENCANA TAHUN 2025 | | PERANGKAT DAERAH PENANGGUNG JAWAB |
|----|-----------------|---|--|--|---|---|--|---------------------|--------------------------------|--------------------------------------|-----------|---|---------------------|--------------------------------------|---------------------|--------------------------------------|
| | | | | | | | TARGET 2024 | PAGU INDIKATIF (Rp) | LOKASI | SUMBER DANA | PRIORITAS | | | TARGET | PAGU INDIKATIF (Rp) | |
| | | | | | | | | | | | NASIONAL | DAERAH | | | | |
| 1 | 2 | 3 | 4 | 5 | 6 | 7 | 8 | 9 | 10 | 11 | 12 | 13 | 14 | 15 | 16 | 17 |
| | 6.01.03.2.01 | Perumusan Kebijakan Teknis di Bidang Pengawasan dan Fasilitasi Pengawasan | <i>Level Kapabilitas APIP</i> | | | | 3 level | 250.000.000,00 | | | - | PP7 - Peningkatan Ke tentraman, Ketertiban Umum dan peningkata n kualitas pelayanan publik bagi Masyarakat di Jawa Timur P.D.7 Penguatan Tata Kelola Pemerintah an dalam M eningkatkan n Kualitas Pelayanan Publik dan stabilitas Keamanan, Ketertiban Pada Seluruh Elemen Masyarakat | - | 3 level | 250.000.000,00 | INSPEKTORAT |
| | 6.01.03.2.01.01 | Perumusan Kebijakan Teknis di Bidang Pengawasan | | | | | | | | | | | | | | |
| | | | <i>Jumlah Rekomendasi Kebijakan Teknis di Bidang Pengawasan yang Disusun</i> | 1 Rekomend asi | | | 1 Rekomend asi | 250.000.000,00 | - Kab. Madiun, Mejayan, Krajan | LAIN-LAIN PENDAPATAN DAERAH YANG SAH | - | PP7 - Peningkatan Ke tentraman, Ketertiban Umum dan peningkata n kualitas pelayanan publik bagi Masyarakat di Jawa Timur P.D.7 Penguatan Tata Kelola Pemerintah an dalam M eningkatkan n Kualitas Pelayanan Publik dan stabilitas Keamanan, Ketertiban Pada Seluruh Elemen Masyarakat | - | 1 Rekomend asi | 250.000.000,00 | INSPEKTORAT |

| NO | KODE | URUSAN / BIDANG URUSAN / PROGRAM / KEGIATAN / SUB KEGIATAN | INDIKATOR PROGRAM / KEGIATAN / SUB KEGIATAN | TARGET AKHIR PERIODE RENSTRA OPD | REALISASI CAPAIAN RENJA OPD TAHUN 2022 | PRAKIRAAN CAPAIAN TARGET RENJA OPD TAHUN 2023 | CAPAIAN KINERJA DAN KERANGKA PENDANAAN | | | | | | KELOMPOK SASARAN | PRAKIRAAN MAJU RENCANA TAHUN 2025 | | PERANGKAT DAERAH PENANGGUNG JAWAB |
|----|-----------------|--|---|--|---|---|--|---------------------|---------------------------------|------------------------------------|-----------|---|---------------------|--------------------------------------|---------------------|--------------------------------------|
| | | | | | | | TARGET 2024 | PAGU INDIKATIF (Rp) | LOKASI | SUMBER DANA | PRIORITAS | | | TARGET | PAGU INDIKATIF (Rp) | |
| | | | | | | | | | | | NASIONAL | DAERAH | | | | |
| 1 | 2 | 3 | 4 | 5 | 6 | 7 | 8 | 9 | 10 | 11 | 12 | 13 | 14 | 15 | 16 | 17 |
| | 6.01.03.2.02 | Pendampingan dan Asistensi | <i>Persentase OPD yang dilakukan pendampingan dan asistensi</i> | 100 % | | | 100 % | 695.000.000,00 | | | - | PP7 - Peningkatan Ke- tentraman, Ketertiban Umum dan peningkata n kualitas pelayanan publik bagi Masyarakat di Jawa Timur P.D.7 Penguatan Tata Kelola Pemerintah an dalam M eningkatka n Kualitas Pelayanan Publik dan stabilitas Keamanan, Ketertiban Pada Seluruh Elemen Masyarakat | - | 100 % | 695.000.000,00 | INSPEKTORAT |
| | 6.01.03.2.02.01 | Pendampingan dan Asistensi Urusan Pemerintahan Daerah | | | | | | | | | | | | | | |
| | | | <i>Jumlah Perangkat Daerah yang Dilakukan Pendampingan dan Asistensi Urusan Pemerintahan Daerah</i> | 53 perangkat daerah | | | 53 perangkat daerah | 120.000.000,00 | - Kab. Madiun, Mejayana, Krajan | DANA TRANSFER UMUM-DANA BAGI HASIL | - | PP7 - Peningkatan Ke- tentraman, Ketertiban Umum dan peningkata n kualitas pelayanan publik bagi Masyarakat di Jawa Timur P.D.7 Penguatan Tata Kelola Pemerintah an dalam M eningkatka n Kualitas Pelayanan Publik dan stabilitas Keamanan, Ketertiban Pada Seluruh Elemen Masyarakat | - | 53 perangkat daerah | 120.000.000,00 | INSPEKTORAT |
| | 6.01.03.2.02.02 | Pendampingan, Asistensi, Verifikasi, dan Penilaian Reformasi Birokrasi | | | | | | | | | | | | | | |

| NO | KODE | URUSAN / BIDANG URUSAN / PROGRAM / KEGIATAN / SUB KEGIATAN | INDIKATOR PROGRAM / KEGIATAN / SUB KEGIATAN | TARGET AKHIR PERIODE RENSTRA OPD | REALISASI CAPAIAN RENJA OPD TAHUN 2022 | PRAKIRAAN CAPAIAN TARGET RENJA OPD TAHUN 2023 | CAPAIAN KINERJA DAN KERANGKA PENDANAAN | | | | | | KELOMPOK SASARAN | PRAKIRAAN MAJU RENCANA TAHUN 2025 | | PERANGKAT DAERAH PENANGGUNG JAWAB |
|----|-----------------|---|--|----------------------------------|--|---|--|---------------------|--------------------------------|------------------------------------|-----------|---|------------------|-----------------------------------|---------------------|-----------------------------------|
| | | | | | | | TARGET 2024 | PAGU INDIKATIF (Rp) | LOKASI | SUMBER DANA | PRIORITAS | | | TARGET | PAGU INDIKATIF (Rp) | |
| | | | | | | | | | | | NASIONAL | DAERAH | | | | |
| 1 | 2 | 3 | 4 | 5 | 6 | 7 | 8 | 9 | 10 | 11 | 12 | 13 | 14 | 15 | 16 | 17 |
| | | | <i>Jumlah Perangkat Daerah yang Dilakukan Pendampingan, Asistensi, Verifikasi, dan Penilaian Reformasi Birokrasi</i> | 12 perangkat daerah | | | 0 perangkat daerah | 200.000.000,00 | - Kab. Madiun, Mejayan, Krajan | DANA TRANSFER UMUM-DANA BAGI HASIL | - | PP7 - Peningkatan Ke tentraman, Ketertiban Umum dan peningkatan kualitas pelayanan publik bagi Masyarakat di Jawa Timur P.D.7 Penguatan Tata Kelola Pemerintahan dalam M eningkatkan Kualitas Pelayanan Publik dan stabilitas Keamanan, Ketertiban Pada Seluruh Elemen Masyarakat | - | 0 perangkat daerah | 200.000.000,00 | INSPEKTORAT |
| | 6.01.03.2.02.03 | Koordinasi, Monitoring dan Evaluasi serta Verifikasi Pencegahan dan Pemberantasan Korupsi | | | | | | | | | | | | | | |
| | | | <i>Jumlah Kegiatan Koordinasi, Monitoring dan Evaluasi serta Verifikasi Pencegahan dan Pemberantasan Korupsi</i> | 2 Kegiatan | | | 10 Kegiatan | 200.000.000,00 | - Kab. Madiun, Mejayan, Krajan | DANA TRANSFER UMUM-DANA BAGI HASIL | - | PP7 - Peningkatan Ke tentraman, Ketertiban Umum dan peningkatan kualitas pelayanan publik bagi Masyarakat di Jawa Timur P.D.7 Penguatan Tata Kelola Pemerintahan dalam M eningkatkan Kualitas Pelayanan Publik dan stabilitas Keamanan, Ketertiban Pada Seluruh Elemen Masyarakat | - | 10 Kegiatan | 200.000.000,00 | INSPEKTORAT |
| | 6.01.03.2.02.04 | Pendampingan, Asistensi dan Verifikasi Penegakan Integritas | | | | | | | | | | | | | | |

| NO | KODE | URUSAN / BIDANG URUSAN / PROGRAM / KEGIATAN / SUB KEGIATAN | INDIKATOR PROGRAM / KEGIATAN / SUB KEGIATAN | TARGET AKHIR PERIODE RENSTRA OPD | REALISASI CAPAIAN RENJA OPD TAHUN 2022 | PRAKIRAAN CAPAIAN TARGET RENJA OPD TAHUN 2023 | CAPAIAN KINERJA DAN KERANGKA PENDANAAN | | | | | | KELOMPOK SASARAN | PRAKIRAAN MAJU RENCANA TAHUN 2025 | | PERANGKAT DAERAH PENANGGUNG JAWAB |
|--------------------|------|---|---|--|---|---|--|--------------------------|--------------------------------|------------------------------------|-----------|---|---------------------|--------------------------------------|--------------------------|--------------------------------------|
| | | | | | | | TARGET 2024 | PAGU INDIKATIF (Rp) | LOKASI | SUMBER DANA | PRIORITAS | | | TARGET | PAGU INDIKATIF (Rp) | |
| | | | | | | | | | | | NASIONAL | DAERAH | | | | |
| 1 | 2 | 3 | 4 | 5 | 6 | 7 | 8 | 9 | 10 | 11 | 12 | 13 | 14 | 15 | 16 | 17 |
| | | | <i>Jumlah Perangkat Daerah yang Dilakukan Pendampingan, Asistensi dan Verifikasi Penegakan Integritas</i> | 53 perangkat daerah | | | 13 perangkat daerah | 175.000.000,00 | - Kab. Madiun, Mejayan, Krajan | DANA TRANSFER UMUM-DANA BAGI HASIL | - | PP7 - Peningkatan Ke tentraman, Ketertiban Umum dan peningkatan kualitas pelayanan publik bagi Masyarakat di Jawa Timur P.D.7 Penguatan Tata Kelola Pemerintahan dalam M eningkatkan Kualitas Pelayanan Publik dan stabilitas Keamanan, Ketertiban Pada Seluruh Elemen Masyarakat | - | 13 perangkat daerah | 175.000.000,00 | INSPEKTORAT |
| J U M L A H | | | | | | | | 10.390.412.021,00 | | | | | | | 10.394.378.720,00 | |

**RENCANA KERJA ORGANISASI PERANGKAT DAERAH (RENJA OPD)
BADAN PERENCANAAN PEMBANGUNAN RISET, DAN INOVASI DAERAH KAB. MADIUN
TAHUN 2024**

| NO | KODE | URUSAN / BIDANG URUSAN / PROGRAM / KEGIATAN / SUB KEGIATAN | INDIKATOR PROGRAM / KEGIATAN / SUB KEGIATAN | TARGET AKHIR PERIODE RENSTRA OPD | REALISASI CAPAIAN RENJA OPD TAHUN 2022 | PRAKIRAAN CAPAIAN TARGET RENJA OPD TAHUN 2023 | CAPAIAN KINERJA DAN KERANGKA PENDANAAN | | | | | KELOMPOK SASARAN | PRAKIRAAN MAJU RENCANA TAHUN 2025 | | PERANGKAT DAERAH PENANGGUNG JAWAB | | |
|----|-----------------|---|---|--|---|---|--|--------------------------|---|---|-----------|--|--------------------------------------|-------------------------|--------------------------------------|---|--|
| | | | | | | | TARGET 2024 | PAGU INDIKATIF (Rp) | LOKASI | SUMBER DANA | PRIORITAS | | TARGET | PAGU INDIKATIF (Rp) | | | |
| | | | | | | | | | | | NASIONAL | | | | | DAERAH | |
| 1 | 2 | 3 | 4 | 5 | 6 | 7 | 8 | 9 | 10 | 11 | 12 | 13 | 14 | 15 | 16 | 17 | |
| | | BADAN PERENCANAAN PEMBANGUNAN RISET, DAN INOVASI DAERAH | | | | | | 12.422.166.123,00 | | | | | | | | 12.081.770.198,00 | |
| | 5 | UNSUR PENUNJANG URUSAN PEMERINTAHAN | | | | | | 12.422.166.123,00 | | | | | | | 12.081.770.198,00 | | |
| | 5.01 | PERENCANAAN | | | | | | 11.435.149.274,00 | | | | | | | 11.096.753.349,00 | | |
| 1. | 5.01.01 | PROGRAM PENUNJANG URUSAN PEMERINTAHAN DAERAH KABUPATEN/KOTA | <i>Kepuasan ASN terhadap pelayanan sekretariat Perangkat Daerah Nilai SAKIP Perangkat Daerah</i> | 80,01 nilai | | | 0 persen 80,01 nilai | 6.160.467.896,00 | | | | | | 0 persen 80,01 nilai | 5.831.772.221,00 | | |
| | 5.01.01.2.01 | Perencanaan, Penganggaran, dan Evaluasi Kinerja Perangkat Daerah | <i>Persentase Dokumen perencanaan, penganggaran dan evaluasi kinerja yang disusun sesuai peraturan yang berlaku</i> | 100 % | | | 100 % | 176.719.870,00 | | | - | P.D.7 Penguatan Tata Kelola Pemerintah an dalam M eningkatka n Kualitas Pelayanan Publik dan stabilitas Keamanan, Ketertiban Pada Seluruh Elemen Masyarakat | - | 100 % | 100.000.000,00 | BADAN PERENCANAAN PEMBANGUNAN RISET, DAN INOVASI DAERAH | |
| | 5.01.01.2.01.06 | Koordinasi dan Penyusunan Laporan Capaian Kinerja dan Ikhtisar Realisasi Kinerja SKPD | | | | | | | | | | | | | | | |
| | | | <i>Jumlah Laporan Capaian Kinerja dan Ikhtisar Realisasi Kinerja SKPD dan Laporan Hasil Koordinasi Penyusunan Laporan Capaian Kinerja dan Ikhtisar Realisasi Kinerja SKPD</i> | | | | 8 Laporan | 176.719.870,00 | - Semua Kota/Kab, Semua Kecamatan, Semua Kel/Desa | DANA TRANSFER UMUM-DANA ALOKASI UMUM | - | P.D.7 Penguatan Tata Kelola Pemerintah an dalam M eningkatka n Kualitas Pelayanan Publik dan stabilitas Keamanan, Ketertiban Pada Seluruh Elemen Masyarakat | - | 8 Laporan | 100.000.000,00 | BADAN PERENCANAAN PEMBANGUNAN RISET, DAN INOVASI DAERAH | |

| NO | KODE | URUSAN / BIDANG URUSAN / PROGRAM / KEGIATAN / SUB KEGIATAN | INDIKATOR PROGRAM / KEGIATAN / SUB KEGIATAN | TARGET AKHIR PERIODE RENSTRA OPD | REALISASI CAPAIAN RENJA OPD TAHUN 2022 | PRAKIRAAN CAPAIAN TARGET RENJA OPD TAHUN 2023 | CAPAIAN KINERJA DAN KERANGKA PENDANAAN | | | | | | KELOMPOK SASARAN | PRAKIRAAN MAJU RENCANA TAHUN 2025 | | PERANGKAT DAERAH PENANGGUNG JAWAB |
|----|-----------------|--|---|----------------------------------|--|---|--|---------------------|--|--------------------------------------|-----------|---|------------------|-----------------------------------|---------------------|---|
| | | | | | | | TARGET 2024 | PAGU INDIKATIF (Rp) | LOKASI | SUMBER DANA | PRIORITAS | | | TARGET | PAGU INDIKATIF (Rp) | |
| | | | | | | | | | | | NASIONAL | DAERAH | | | | |
| 1 | 2 | 3 | 4 | 5 | 6 | 7 | 8 | 9 | 10 | 11 | 12 | 13 | 14 | 15 | 16 | 17 |
| | 5.01.01.2.02 | Administrasi Keuangan Perangkat Daerah | <i>Persentase dokumen administrasi keuangan perangkat daerah yang terpenuhi</i> | 100 % | | | 100 % | 4.372.130.335,00 | | | - | P.D.7 Penguatan Tata Kelola Pemerintahan dalam Meningkatkan Kualitas Pelayanan Publik dan stabilitas Keamanan, Ketertiban Pada Seluruh Elemen Masyarakat | - | 100 % | 4.130.000.000,00 | BADAN PERENCANAAN PEMBANGUNAN RISET, DAN INOVASI DAERAH |
| | 5.01.01.2.02.01 | Penyediaan Gaji dan Tunjangan ASN | | | | | | | | | | | | | | |
| | | | <i>Jumlah Orang yang Menerima Gaji dan Tunjangan ASN</i> | 35 Orang/bulan | | | 39 Orang/bulan | 4.242.130.335,00 | - Kab. Madiun, Semua Kecamatan, Semua Kel/Desa | DANA TRANSFER UMUM-DANA ALOKASI UMUM | - | P.D.7 Penguatan Tata Kelola Pemerintahan dalam Meningkatkan Kualitas Pelayanan Publik dan stabilitas Keamanan, Ketertiban Pada Seluruh Elemen Masyarakat | - | 39 Orang/bulan | 4.000.000.000,00 | BADAN PERENCANAAN PEMBANGUNAN RISET, DAN INOVASI DAERAH |
| | 5.01.01.2.02.02 | Penyediaan Administrasi Pelaksanaan Tugas ASN | | | | | | | | | | | | | | |
| | | | <i>Jumlah Dokumen Hasil Penyediaan Administrasi Pelaksanaan Tugas ASN</i> | 3 Dokumen | | | 1 Dokumen | 130.000.000,00 | - Kab. Madiun, Semua Kecamatan, Semua Kel/Desa | DANA TRANSFER UMUM-DANA ALOKASI UMUM | - | PP7 - Peningkatan Ke tentraman, Ketertiban Umum dan peningkatan kualitas pelayanan publik bagi Masyarakat di Jawa Timur P.D.7 Penguatan Tata Kelola Pemerintahan dalam Meningkatkan Kualitas Pelayanan Publik dan stabilitas Keamanan, Ketertiban Pada Seluruh Elemen Masyarakat | - | 1 Dokumen | 130.000.000,00 | BADAN PERENCANAAN PEMBANGUNAN RISET, DAN INOVASI DAERAH |

| NO | KODE | URUSAN / BIDANG URUSAN / PROGRAM / KEGIATAN / SUB KEGIATAN | INDIKATOR PROGRAM / KEGIATAN / SUB KEGIATAN | TARGET AKHIR PERIODE RENSTRA OPD | REALISASI CAPAIAN RENJA OPD TAHUN 2022 | PRAKIRAAN CAPAIAN TARGET RENJA OPD TAHUN 2023 | CAPAIAN KINERJA DAN KERANGKA PENDANAAN | | | | | | KELOMPOK SASARAN | PRAKIRAAN MAJU RENCANA TAHUN 2025 | | PERANGKAT DAERAH PENANGGUNG JAWAB |
|----|-----------------|--|---|----------------------------------|--|---|--|---------------------|--|------------------------|-----------|--|------------------|-----------------------------------|---------------------|---|
| | | | | | | | TARGET 2024 | PAGU INDIKATIF (Rp) | LOKASI | SUMBER DANA | PRIORITAS | | | TARGET | PAGU INDIKATIF (Rp) | |
| | | | | | | | | | | | NASIONAL | DAERAH | | | | |
| 1 | 2 | 3 | 4 | 5 | 6 | 7 | 8 | 9 | 10 | 11 | 12 | 13 | 14 | 15 | 16 | 17 |
| | 5.01.01.2.06 | Administrasi Umum Perangkat Daerah | <i>Persentase layanan administrasi Umum yang tersedia</i> | 100 % | | | 100 % | 637.325.790,00 | | | - | P.D.7 Penguatan Tata Kelola Pemerintahan dalam Meningkatkan Kualitas Pelayanan Publik dan stabilitas Keamanan, Ketertiban Pada Seluruh Elemen Masyarakat | - | 100 % | 637.349.112,00 | BADAN PERENCANAAN PEMBANGUNAN RISET, DAN INOVASI DAERAH |
| | 5.01.01.2.06.01 | Penyediaan Komponen Instalasi Listrik/Penerangan Bangunan Kantor | | | | | | | | | | | | | | |
| | | | <i>Jumlah Paket Komponen Instalasi Listrik/Penerangan Bangunan Kantor yang Disediakan</i> | 1 Paket | | | 1 Paket | 9.656.660,00 | - Kab. Madiun, Semua Kecamatan, Semua Kel/Desa | LAIN-LAIN PAD YANG SAH | - | P.D.7 Penguatan Tata Kelola Pemerintahan dalam Meningkatkan Kualitas Pelayanan Publik dan stabilitas Keamanan, Ketertiban Pada Seluruh Elemen Masyarakat | - | 1 Paket | 9.657.172,00 | BADAN PERENCANAAN PEMBANGUNAN RISET, DAN INOVASI DAERAH |
| | 5.01.01.2.06.02 | Penyediaan Peralatan dan Perlengkapan Kantor | | | | | | | | | | | | | | |
| | | | <i>Jumlah Paket Peralatan dan Perlengkapan Kantor yang Disediakan</i> | 6 Paket | | | 1 Paket | 111.377.331,00 | - Kab. Madiun, Semua Kecamatan, Semua Kel/Desa | LAIN-LAIN PAD YANG SAH | - | P.D.8 Penguatan stabilitas Keamanan dan Ketertiban Pada Seluruh Elemen Masyarakat Dalam Rangka Pilkada Serentak 2024 | - | 1 Paket | 101.099.244,00 | BADAN PERENCANAAN PEMBANGUNAN RISET, DAN INOVASI DAERAH |
| | 5.01.01.2.06.03 | Penyediaan Peralatan Rumah Tangga | | | | | | | | | | | | | | |

| NO | KODE | URUSAN / BIDANG URUSAN / PROGRAM / KEGIATAN / SUB KEGIATAN | INDIKATOR PROGRAM / KEGIATAN / SUB KEGIATAN | TARGET AKHIR PERIODE RENSTRA OPD | REALISASI CAPAIAN RENJA OPD TAHUN 2022 | PRAKIRAAN CAPAIAN TARGET RENJA OPD TAHUN 2023 | CAPAIAN KINERJA DAN KERANGKA PENDANAAN | | | | | KELOMPOK SASARAN | PRAKIRAAN MAJU RENCANA TAHUN 2025 | | PERANGKAT DAERAH PENANGGUNG JAWAB | |
|----|-----------------|---|--|--|---|---|--|---------------------|---|---------------------------|-----------|--|--------------------------------------|---------------------|--------------------------------------|---|
| | | | | | | | TARGET 2024 | PAGU INDIKATIF (Rp) | LOKASI | SUMBER DANA | PRIORITAS | | TARGET | PAGU INDIKATIF (Rp) | | |
| | | | | | | | | | | | NASIONAL | | | | | DAERAH |
| 1 | 2 | 3 | 4 | 5 | 6 | 7 | 8 | 9 | 10 | 11 | 12 | 13 | 14 | 15 | 16 | 17 |
| | | | <i>Jumlah Paket Peralatan Rumah Tangga yang Disediakan</i> | 1 Paket | | | 1 Paket | 3.857.151,00 | - Kab. Madiun, Semua Kecamatan, Semua Kel/Desa | LAIN-LAIN PAD YANG SAH | - | P.D.7 Penguatan Tata Kelola Pemerintah an dalam M eningkatka n Kualitas Pelayanan Publik dan stabilitas Keamanan, Ketertiban Pada Seluruh Elemen Masyarakat | - | 1 Paket | 3.863.411,00 | BADAN PERENCANAAN PEMBANGUNAN RISET, DAN INOVASI DAERAH |
| | 5.01.01.2.06.04 | Penyediaan Bahan Logistik Kantor | | | | | | | | | | | | | | |
| | | | <i>Jumlah Paket Bahan Logistik Kantor yang Disediakan</i> | 5 Paket | | | 1 Paket | 150.123.048,00 | - Kab. Madiun, Semua Kecamatan, Semua Kel/Desa | LAIN-LAIN PAD YANG SAH | - | P.D.7 Penguatan Tata Kelola Pemerintah an dalam M eningkatka n Kualitas Pelayanan Publik dan stabilitas Keamanan, Ketertiban Pada Seluruh Elemen Masyarakat | - | 1 Paket | 150.377.379,00 | BADAN PERENCANAAN PEMBANGUNAN RISET, DAN INOVASI DAERAH |
| | 5.01.01.2.06.05 | Penyediaan Barang Cetak dan Penggandaan | | | | | | | | | | | | | | |
| | | | <i>Jumlah Paket Barang Cetak dan Penggandaan yang Disediakan</i> | 1 Paket | | | 1 Paket | 15.819.600,00 | - Kab. Madiun, Semua Kecamatan, Semua Kel/Desa | LAIN-LAIN PAD YANG SAH | - | PP7 - Peni ngkatan Ke tentraman, Ketertiban Umum dan peningkata n kualitas pelayanan publik bagi Masyarakat di Jawa Timur P.D.7 Penguatan Tata Kelola Pemerintah an dalam M eningkatka n Kualitas Pelayanan Publik dan stabilitas Keamanan, Ketertiban Pada Seluruh Elemen Masyarakat | - | 1 Paket | 15.831.953,00 | BADAN PERENCANAAN PEMBANGUNAN RISET, DAN INOVASI DAERAH |

| NO | KODE | URUSAN / BIDANG URUSAN / PROGRAM / KEGIATAN / SUB KEGIATAN | INDIKATOR PROGRAM / KEGIATAN / SUB KEGIATAN | TARGET AKHIR PERIODE RENSTRA OPD | REALISASI CAPAIAN RENJA OPD TAHUN 2022 | PRAKIRAAN CAPAIAN TARGET RENJA OPD TAHUN 2023 | CAPAIAN KINERJA DAN KERANGKA PENDANAAN | | | | | | KELOMPOK SASARAN | PRAKIRAAN MAJU RENCANA TAHUN 2025 | | PERANGKAT DAERAH PENANGGUNG JAWAB |
|----|-----------------|---|---|--|---|---|--|---------------------|--|------------------------|-----------|--|---------------------|--------------------------------------|---------------------|---|
| | | | | | | | TARGET 2024 | PAGU INDIKATIF (Rp) | LOKASI | SUMBER DANA | PRIORITAS | | | TARGET | PAGU INDIKATIF (Rp) | |
| | | | | | | | | | | | NASIONAL | DAERAH | | | | |
| 1 | 2 | 3 | 4 | 5 | 6 | 7 | 8 | 9 | 10 | 11 | 12 | 13 | 14 | 15 | 16 | 17 |
| | 5.01.01.2.06.06 | Penyediaan Bahan Bacaan dan Peraturan Perundang-undangan | | | | | | | | | | | | | | |
| | | | <i>Jumlah Dokumen Bahan Bacaan dan Peraturan Perundang-Undangan yang Disediakan</i> | 12 Dokumen | | | 1 Dokumen | 5.784.000,00 | - Kab. Madiun, Semua Kecamatan, Semua Kel/Desa | LAIN-LAIN PAD YANG SAH | - | P.D.7 Penguatan Tata Kelola Pemerintahan dalam Meningkatkan Kualitas Pelayanan Publik dan stabilitas Keamanan, Ketertiban Pada Seluruh Elemen Masyarakat | - | 1 Dokumen | 15.831.953,00 | BADAN PERENCANAAN PEMBANGUNAN RISET, DAN INOVASI DAERAH |
| | 5.01.01.2.06.09 | Penyelenggaraan Rapat Koordinasi dan Konsultasi SKPD | | | | | | | | | | | | | | |
| | | | <i>Jumlah Laporan Penyelenggaraan Rapat Koordinasi dan Konsultasi SKPD</i> | 100 Laporan | | | 1 Laporan | 340.708.000,00 | - Kab. Madiun, Semua Kecamatan, Semua Kel/Desa | LAIN-LAIN PAD YANG SAH | - | P.D.7 Penguatan Tata Kelola Pemerintahan dalam Meningkatkan Kualitas Pelayanan Publik dan stabilitas Keamanan, Ketertiban Pada Seluruh Elemen Masyarakat | - | 1 Laporan | 340.688.000,00 | BADAN PERENCANAAN PEMBANGUNAN RISET, DAN INOVASI DAERAH |
| | 5.01.01.2.08 | Penyediaan Jasa Penunjang Urusan Pemerintahan Daerah | <i>Persentase jasa penunjang yang tercukupi</i> | 100 % | | | 100 % | 516.671.801,00 | | | - | PP7 - Peningkatan Ketentraman, Ketertiban Umum dan peningkatan kualitas pelayanan publik bagi Masyarakat di Jawa Timur P.D.7 Penguatan Tata Kelola Pemerintahan dalam Meningkatkan Kualitas Pelayanan Publik dan stabilitas Keamanan, Ketertiban Pada Seluruh Elemen Masyarakat | - | 100 % | 506.707.354,00 | BADAN PERENCANAAN PEMBANGUNAN RISET, DAN INOVASI DAERAH |

| NO | KODE | URUSAN / BIDANG URUSAN / PROGRAM / KEGIATAN / SUB KEGIATAN | INDIKATOR PROGRAM / KEGIATAN / SUB KEGIATAN | TARGET AKHIR PERIODE RENSTRA OPD | REALISASI CAPAIAN RENJA OPD TAHUN 2022 | PRAKIRAAN CAPAIAN TARGET RENJA OPD TAHUN 2023 | CAPAIAN KINERJA DAN KERANGKA PENDANAAN | | | | | | KELOMPOK SASARAN | PRAKIRAAN MAJU RENCANA TAHUN 2025 | | PERANGKAT DAERAH PENANGGUNG JAWAB |
|----|-----------------|---|---|--|---|---|--|---------------------|---|---------------------------|-----------|--|---------------------|--------------------------------------|---------------------|---|
| | | | | | | | TARGET 2024 | PAGU INDIKATIF (Rp) | LOKASI | SUMBER DANA | PRIORITAS | | | TARGET | PAGU INDIKATIF (Rp) | |
| | | | | | | | | | | | NASIONAL | DAERAH | | | | |
| 1 | 2 | 3 | 4 | 5 | 6 | 7 | 8 | 9 | 10 | 11 | 12 | 13 | 14 | 15 | 16 | 17 |
| | 5.01.01.2.08.02 | Penyediaan Jasa Komunikasi, Sumber Daya Air dan Listrik | | | | | | | | | | | | | | |
| | | | <i>Jumlah Laporan Penyediaan Jasa Komunikasi, Sumber Daya Air dan Listrik yang Disediakan</i> | 12 Laporan | | | 1 Laporan | 128.943.480,00 | - Kab. Madiun, Semua Kecamatan, Semua Kel/Desa | LAIN-LAIN PAD YANG SAH | - | PP7 - Peni ngkatan Ke tentraman, Ketertiban Umum dan peningkata n kualitas pelayanan publik bagi Masyarakat di Jawa Timur P.D.7 Penguatan Tata Kelola Pemerintah an dalam M eningkatka n Kualitas Pelayanan Publik dan stabilitas Keamanan, Ketertiban Pada Seluruh Elemen Masyarakat | - | 1 Laporan | 128.946.154,00 | BADAN PERENCANAAN PEMBANGUNAN RISET, DAN INOVASI DAERAH |
| | 5.01.01.2.08.04 | Penyediaan Jasa Pelayanan Umum Kantor | | | | | | | | | | | | | | |
| | | | <i>Jumlah Laporan Penyediaan Jasa Pelayanan Umum Kantor yang Disediakan</i> | 12 Laporan | | | 1 Laporan | 387.728.321,00 | - Kab. Madiun, Semua Kecamatan, Semua Kel/Desa | LAIN-LAIN PAD YANG SAH | - | P.D.7 Penguatan Tata Kelola Pemerintah an dalam M eningkatka n Kualitas Pelayanan Publik dan stabilitas Keamanan, Ketertiban Pada Seluruh Elemen Masyarakat | - | 1 Laporan | 377.761.200,00 | BADAN PERENCANAAN PEMBANGUNAN RISET, DAN INOVASI DAERAH |

| NO | KODE | URUSAN / BIDANG URUSAN / PROGRAM / KEGIATAN / SUB KEGIATAN | INDIKATOR PROGRAM / KEGIATAN / SUB KEGIATAN | TARGET AKHIR PERIODE RENSTRA OPD | REALISASI CAPAIAN RENJA OPD TAHUN 2022 | PRAKIRAAN CAPAIAN TARGET RENJA OPD TAHUN 2023 | CAPAIAN KINERJA DAN KERANGKA PENDANAAN | | | | | | KELOMPOK SASARAN | PRAKIRAAN MAJU RENCANA TAHUN 2025 | | PERANGKAT DAERAH PENANGGUNG JAWAB |
|----|-----------------|---|---|----------------------------------|--|---|--|---------------------|---|------------------------|-----------|---|------------------|-----------------------------------|---------------------|---|
| | | | | | | | TARGET 2024 | PAGU INDIKATIF (Rp) | LOKASI | SUMBER DANA | PRIORITAS | | | TARGET | PAGU INDIKATIF (Rp) | |
| | | | | | | | | | | | NASIONAL | DAERAH | | | | |
| 1 | 2 | 3 | 4 | 5 | 6 | 7 | 8 | 9 | 10 | 11 | 12 | 13 | 14 | 15 | 16 | 17 |
| | 5.01.01.2.09 | Pemeliharaan Barang Milik Daerah Penunjang Urusan Pemerintahan Daerah | <i>Persentase sarana prasarana yang layak fungsi</i> | 100 % | | | 100 % | 457.620.100,00 | | | - | PP7 - Peningkatan Ke tentraman, Ketertiban Umum dan peningkata n kualitas pelayanan publik bagi Masyarakat di Jawa Timur P.D.7 Penguatan Tata Kelola Pemerintah an dalam M eningkatkan n Kualitas Pelayanan Publik dan stabilitas Keamanan, Ketertiban Pada Seluruh Elemen Masyarakat | - | 100 % | 457.715.755,00 | BADAN PERENCANAAN PEMBANGUNAN RISET, DAN INOVASI DAERAH |
| | 5.01.01.2.09.01 | Penyediaan Jasa Pemeliharaan, Biaya Pemeliharaan, dan Pajak Kendaraan Perorangan Dinas atau Kendaraan Dinas Jabatan | | | | | | | | | | | | | | |
| | | | <i>Jumlah Kendaraan Perorangan Dinas atau Kendaraan Dinas Jabatan yang Dipelihara dan dibayarkan Pajaknya</i> | 18 Unit | | | 1 Unit | 304.204.780,00 | - Semua Kota/Kab, Semua Kecamatan, Semua Kel/Desa | LAIN-LAIN PAD YANG SAH | - | PP7 - Peningkatan Ke tentraman, Ketertiban Umum dan peningkata n kualitas pelayanan publik bagi Masyarakat di Jawa Timur P.D.7 Penguatan Tata Kelola Pemerintah an dalam M eningkatkan n Kualitas Pelayanan Publik dan stabilitas Keamanan, Ketertiban Pada Seluruh Elemen Masyarakat | - | 1 Unit | 304.274.780,00 | BADAN PERENCANAAN PEMBANGUNAN RISET, DAN INOVASI DAERAH |
| | 5.01.01.2.09.06 | Pemeliharaan Peralatan dan Mesin Lainnya | | | | | | | | | | | | | | |

| NO | KODE | URUSAN / BIDANG URUSAN / PROGRAM / KEGIATAN / SUB KEGIATAN | INDIKATOR PROGRAM / KEGIATAN / SUB KEGIATAN | TARGET AKHIR PERIODE RENSTRA OPD | REALISASI CAPAIAN RENJA OPD TAHUN 2022 | PRAKIRAAN CAPAIAN TARGET RENJA OPD TAHUN 2023 | CAPAIAN KINERJA DAN KERANGKA PENDANAAN | | | | | | KELOMPOK SASARAN | PRAKIRAAN MAJU RENCANA TAHUN 2025 | | PERANGKAT DAERAH PENANGGUNG JAWAB |
|----|-----------------|---|---|--|---|---|--|---------------------|---|---------------------------|-----------|---|---------------------|--------------------------------------|---------------------|---|
| | | | | | | | TARGET 2024 | PAGU INDIKATIF (Rp) | LOKASI | SUMBER DANA | PRIORITAS | | | TARGET | PAGU INDIKATIF (Rp) | |
| | | | | | | | | | | | NASIONAL | DAERAH | | | | |
| 1 | 2 | 3 | 4 | 5 | 6 | 7 | 8 | 9 | 10 | 11 | 12 | 13 | 14 | 15 | 16 | 17 |
| | | | <i>Jumlah Peralatan dan Mesin Lainnya yang Dipelihara</i> | 10 Unit | | | 1 Unit | 28.804.500,00 | - Kab. Madiun, Semua Kecamatan, Semua Kel/Desa | LAIN-LAIN PAD YANG SAH | - | PP7 - Peningkatan Ke- tentraman, Ketertiban Umum dan peningkata n kualitas pelayanan publik bagi Masyarakat di Jawa Timur P.D.7 Penguatan Tata Kelola Pemerintah an dalam M eningkatka n Kualitas Pelayanan Publik dan stabilitas Keamanan, Ketertiban Pada Seluruh Elemen Masyarakat | - | 1 Unit | 28.804.500,00 | BADAN PERENCANAAN PEMBANGUNAN RISET, DAN INOVASI DAERAH |
| | 5.01.01.2.09.09 | Pemeliharaan/Rehabilitasi Gedung Kantor dan Bangunan Lainnya | | | | | | | | | | | | | | |
| | | | <i>Jumlah Gedung Kantor dan Bangunan Lainnya yang Dipelihara/Direhabilitasi</i> | 1 Unit | | | 1 Unit | 124.610.820,00 | - Kab. Madiun, Semua Kecamatan, Semua Kel/Desa | LAIN-LAIN PAD YANG SAH | - | PP7 - Peningkatan Ke- tentraman, Ketertiban Umum dan peningkata n kualitas pelayanan publik bagi Masyarakat di Jawa Timur P.D.7 Penguatan Tata Kelola Pemerintah an dalam M eningkatka n Kualitas Pelayanan Publik dan stabilitas Keamanan, Ketertiban Pada Seluruh Elemen Masyarakat | - | 1 Unit | 124.636.475,00 | BADAN PERENCANAAN PEMBANGUNAN RISET, DAN INOVASI DAERAH |

| NO | KODE | URUSAN / BIDANG URUSAN / PROGRAM / KEGIATAN / SUB KEGIATAN | INDIKATOR PROGRAM / KEGIATAN / SUB KEGIATAN | TARGET AKHIR PERIODE RENSTRA OPD | REALISASI CAPAIAN RENJA OPD TAHUN 2022 | PRAKIRAAN CAPAIAN TARGET RENJA OPD TAHUN 2023 | CAPAIAN KINERJA DAN KERANGKA PENDANAAN | | | | | KELOMPOK SASARAN | PRAKIRAAN MAJU RENCANA TAHUN 2025 | | PERANGKAT DAERAH PENANGGUNG JAWAB | |
|----|-----------------|---|--|----------------------------------|--|---|--|---------------------|--|------------------------------------|-----------|--|-----------------------------------|------------------------|-----------------------------------|---|
| | | | | | | | TARGET 2024 | PAGU INDIKATIF (Rp) | LOKASI | SUMBER DANA | PRIORITAS | | TARGET | PAGU INDIKATIF (Rp) | | |
| | | | | | | | | | | | NASIONAL | | | | | DAERAH |
| 1 | 2 | 3 | 4 | 5 | 6 | 7 | 8 | 9 | 10 | 11 | 12 | 13 | 14 | 15 | 16 | 17 |
| 2. | 5.01.02 | PROGRAM PERENCANAAN, PENGENDALIAN DAN EVALUASI PEMBANGUNAN DAERAH | <i>Presentase Kualitas Pengendalian dan Evaluasi Pembangunan sesuai ketentuan Presentase perencanaan pembangunan daerah sesuai ketentuan</i> | 90 persen | | | 90 persen 90 persen | 2.334.909.077,00 | | | | | | 90 persen 90 persen | 2.325.208.827,00 | |
| | 5.01.02.2.01 | Penyusunan Perencanaan dan Pendanaan | <i>Presentase Keselarasan Perencanaan Pembangunan Daerah dengan Perencanaan Perangkat Daerah</i> | 100 % | | | 100 % | 1.128.764.945,00 | | | - | P.D.7 Penguatan Tata Kelola Pemerintahan dalam Meningkatkan Kualitas Pelayanan Publik dan stabilitas Keamanan, Ketertiban Pada Seluruh Elemen Masyarakat | - | 100 % | 1.270.494.945,00 | BADAN PERENCANAAN PEMBANGUNAN RISET, DAN INOVASI DAERAH |
| | 5.01.02.2.01.01 | Analisis Kondisi Daerah, Permasalahan, dan Isu Strategis Pembangunan Daerah | | | | | | | | | | | | | | |
| | | | <i>Jumlah Dokumen Rancangan Awal RPJMD/RKPD (Sesuai Kebutuhan Jika RPJMD Maka Rancangan Teknokratik)</i> | 6 Dokumen | | | 1 Dokumen | 377.615.868,00 | - Kab. Madiun, Semua Kecamatan, Semua Kel/Desa | DANA TRANSFER UMUM-DANA BAGI HASIL | - | P.D.7 Penguatan Tata Kelola Pemerintahan dalam Meningkatkan Kualitas Pelayanan Publik dan stabilitas Keamanan, Ketertiban Pada Seluruh Elemen Masyarakat | - | 1 Dokumen | 519.365.868,00 | BADAN PERENCANAAN PEMBANGUNAN RISET, DAN INOVASI DAERAH |
| | 5.01.02.2.01.03 | Pelaksanaan Konsultasi Publik | | | | | | | | | | | | | | |
| | | | <i>Jumlah Berita Acara Konsultasi Publik</i> | 3 Berita Acara | | | 1 Berita Acara | 50.886.199,00 | - Kab. Madiun, Semua Kecamatan, Semua Kel/Desa | DANA TRANSFER UMUM-DANA BAGI HASIL | - | P.D.7 Penguatan Tata Kelola Pemerintahan dalam Meningkatkan Kualitas Pelayanan Publik dan stabilitas Keamanan, Ketertiban Pada Seluruh Elemen Masyarakat | - | 1 Berita Acara | 50.886.199,00 | BADAN PERENCANAAN PEMBANGUNAN RISET, DAN INOVASI DAERAH |
| | 5.01.02.2.01.04 | Koordinasi Pelaksanaan Forum Perangkat Daerah/Lintas Perangkat Daerah | | | | | | | | | | | | | | |

| NO | KODE | URUSAN / BIDANG URUSAN / PROGRAM / KEGIATAN / SUB KEGIATAN | INDIKATOR PROGRAM / KEGIATAN / SUB KEGIATAN | TARGET AKHIR PERIODE RENSTRA OPD | REALISASI CAPAIAN RENJA OPD TAHUN 2022 | PRAKIRAAN CAPAIAN TARGET RENJA OPD TAHUN 2023 | CAPAIAN KINERJA DAN KERANGKA PENDANAAN | | | | | | KELOMPOK SASARAN | PRAKIRAAN MAJU RENCANA TAHUN 2025 | | PERANGKAT DAERAH PENANGGUNG JAWAB |
|----|-----------------|--|---|----------------------------------|--|---|--|---------------------|--|------------------------------|-----------|--|------------------|-----------------------------------|---------------------|---|
| | | | | | | | TARGET 2024 | PAGU INDIKATIF (Rp) | LOKASI | SUMBER DANA | PRIORITAS | | | TARGET | PAGU INDIKATIF (Rp) | |
| | | | | | | | | | | | NASIONAL | DAERAH | | | | |
| 1 | 2 | 3 | 4 | 5 | 6 | 7 | 8 | 9 | 10 | 11 | 12 | 13 | 14 | 15 | 16 | 17 |
| | | | <i>Jumlah Berita Acara Forum Perangkat Daerah/Lintas Perangkat Daerah</i> | 3 Berita Acara | | | 1 Berita Acara | 12.640.000,00 | - Kab. Madiun, Semua Kecamatan, Semua Kel/Desa | PENDAPATAN ASLI DAERAH (PAD) | - | PP7 - Peningkatan Ke tentraman, Ketertiban Umum dan peningkatan kualitas pelayanan publik bagi Masyarakat di Jawa Timur P.D.7 Penguatan Tata Kelola Pemerintahan dalam Meningkatkan Kualitas Pelayanan Publik dan stabilitas Keamanan, Ketertiban Pada Seluruh Elemen Masyarakat | - | 1 Berita Acara | 12.640.000,00 | BADAN PERENCANAAN PEMBANGUNAN RISET, DAN INOVASI DAERAH |
| | 5.01.02.2.01.05 | Pelaksanaan Musrenbang Kabupaten/Kota | | | | | | | | | | | | | | |
| | | | <i>Jumlah Berita Acara Musrenbang Kabupaten/Kota</i> | 3 Berita Acara | | | 1 Berita Acara | 140.247.815,00 | - Kab. Madiun, Semua Kecamatan, Semua Kel/Desa | PENDAPATAN ASLI DAERAH (PAD) | - | PP7 - Peningkatan Ke tentraman, Ketertiban Umum dan peningkatan kualitas pelayanan publik bagi Masyarakat di Jawa Timur P.D.7 Penguatan Tata Kelola Pemerintahan dalam Meningkatkan Kualitas Pelayanan Publik dan stabilitas Keamanan, Ketertiban Pada Seluruh Elemen Masyarakat | - | 1 Berita Acara | 140.247.815,00 | BADAN PERENCANAAN PEMBANGUNAN RISET, DAN INOVASI DAERAH |
| | 5.01.02.2.01.06 | Penyiapan Bahan Koordinasi Musrenbang Kecamatan | | | | | | | | | | | | | | |

| NO | KODE | URUSAN / BIDANG URUSAN / PROGRAM / KEGIATAN / SUB KEGIATAN | INDIKATOR PROGRAM / KEGIATAN / SUB KEGIATAN | TARGET AKHIR PERIODE RENSTRA OPD | REALISASI CAPAIAN RENJA OPD TAHUN 2022 | PRAKIRAAN CAPAIAN TARGET RENJA OPD TAHUN 2023 | CAPAIAN KINERJA DAN KERANGKA PENDANAAN | | | | | | KELOMPOK SASARAN | PRAKIRAAN MAJU RENCANA TAHUN 2025 | | PERANGKAT DAERAH PENANGGUNG JAWAB |
|----|-----------------|---|---|--|---|---|--|---------------------|---|------------------------------------|-----------|---|---------------------|--------------------------------------|---------------------|---|
| | | | | | | | TARGET 2024 | PAGU INDIKATIF (Rp) | LOKASI | SUMBER DANA | PRIORITAS | | | TARGET | PAGU INDIKATIF (Rp) | |
| | | | | | | | | | | | NASIONAL | DAERAH | | | | |
| 1 | 2 | 3 | 4 | 5 | 6 | 7 | 8 | 9 | 10 | 11 | 12 | 13 | 14 | 15 | 16 | 17 |
| | | | <i>Jumlah Usulan yang Terverifikasi oleh Kecamatan</i> | 3600 Usulan | | | 15 Usulan | 21.465.120,00 | - Kab. Madiun, Semua Kecamatan, Semua Kel/Desa | PENDAPATAN ASLI DAERAH (PAD) | - | PP7 - Peningkatan Ke- tentraman, Ketertiban Umum dan peningkatan kualitas pelayanan publik bagi Masyarakat di Jawa Timur P.D.7 Penguatan Tata Kelola Pemerintah dalam M eningkatka n Kualitas Pelayanan Publik dan stabilitas Keamanan, Ketertiban Pada Seluruh Elemen Masyarakat | - | 15 Usulan | 21.465.120,00 | BADAN PERENCANAAN PEMBANGUNAN RISET, DAN INOVASI DAERAH |
| | 5.01.02.2.01.07 | Koordinasi Penyusunan dan Penetapan Dokumen Perencanaan Pembangunan Daerah Kabupaten/Kota | | | | | | | | | | | | | | |
| | | | <i>Jumlah Dokumen Perencanaan Pembangunan Daerah Kabupaten/Kota yang Ditetapkan (RPJPD/RPJMD/RKPD)</i> | 24 Dokumen | | | 1 Dokumen | 525.909.943,00 | - Kab. Madiun, Semua Kecamatan, Semua Kel/Desa | PENDAPATAN ASLI DAERAH (PAD) | - | PP7 - Peningkatan Ke- tentraman, Ketertiban Umum dan peningkatan kualitas pelayanan publik bagi Masyarakat di Jawa Timur P.D.7 Penguatan Tata Kelola Pemerintah dalam M eningkatka n Kualitas Pelayanan Publik dan stabilitas Keamanan, Ketertiban Pada Seluruh Elemen Masyarakat | - | 1 Dokumen | 525.909.943,00 | BADAN PERENCANAAN PEMBANGUNAN RISET, DAN INOVASI DAERAH |

| NO | KODE | URUSAN / BIDANG URUSAN / PROGRAM / KEGIATAN / SUB KEGIATAN | INDIKATOR PROGRAM / KEGIATAN / SUB KEGIATAN | TARGET AKHIR PERIODE RENSTRA OPD | REALISASI CAPAIAN RENJA OPD TAHUN 2022 | PRAKIRAAN CAPAIAN TARGET RENJA OPD TAHUN 2023 | CAPAIAN KINERJA DAN KERANGKA PENDANAAN | | | | | KELOMPOK SASARAN | PRAKIRAAN MAJU RENCANA TAHUN 2025 | | PERANGKAT DAERAH PENANGGUNG JAWAB | |
|----|-----------------|---|--|----------------------------------|--|---|--|---------------------|--|------------------------------------|-----------|--|-----------------------------------|---------------------|-----------------------------------|---|
| | | | | | | | TARGET 2024 | PAGU INDIKATIF (Rp) | LOKASI | SUMBER DANA | PRIORITAS | | TARGET | PAGU INDIKATIF (Rp) | | |
| | | | | | | | | | | | NASIONAL | | | | | DAERAH |
| 1 | 2 | 3 | 4 | 5 | 6 | 7 | 8 | 9 | 10 | 11 | 12 | 13 | 14 | 15 | 16 | 17 |
| | 5.01.02.2.02 | Analisis Data dan Informasi Pemerintahan Daerah Bidang Perencanaan Pembangunan Daerah | Jumlah Data dan Informasi Pemerintah Daerah yang Ditindaklanjuti | 9 Dokumen | | | 3 Dokumen | 320.381.180,00 | | | - | P.D.7 Penguatan Tata Kelola Pemerintahan dalam Meningkatkan Kualitas Pelayanan Publik dan stabilitas Keamanan, Ketertiban Pada Seluruh Elemen Masyarakat | - | 3 Dokumen | 168.950.930,00 | BADAN PERENCANAAN PEMBANGUNAN RISET, DAN INOVASI DAERAH |
| | 5.01.02.2.02.02 | Pembinaan dan Pemanfaatan Data dan Informasi Perencanaan Pembangunan Perangkat Daerah | | | | | | | | | | | | | | |
| | | | Jumlah Orang yang Dibina dalam Pemanfaatan Data dan Informasi | 61 Orang | | | 61 Orang | 303.172.180,00 | - Kab. Madiun, Semua Kecamatan, Semua Kel/Desa | DANA TRANSFER UMUM-DANA BAGI HASIL | - | P.D.7 Penguatan Tata Kelola Pemerintahan dalam Meningkatkan Kualitas Pelayanan Publik dan stabilitas Keamanan, Ketertiban Pada Seluruh Elemen Masyarakat | - | 61 Orang | 151.741.930,00 | BADAN PERENCANAAN PEMBANGUNAN RISET, DAN INOVASI DAERAH |
| | 5.01.02.2.02.03 | Penyusunan Profil Pembangunan Daerah Kabupaten/Kota | | | | | | | | | | | | | | |
| | | | Jumlah Buku Profil Pembangunan Daerah yang Diterbitkan | 30 Buku | | | 1 Buku | 17.209.000,00 | - Kab. Madiun, Semua Kecamatan, Semua Kel/Desa | DANA TRANSFER UMUM-DANA BAGI HASIL | - | PP7 - Peningkatan Ke tentraman, Ketertiban Umum dan peningkatan kualitas pelayanan publik bagi Masyarakat di Jawa Timur P.D.7 Penguatan Tata Kelola Pemerintahan dalam Meningkatkan Kualitas Pelayanan Publik dan stabilitas Keamanan, Ketertiban Pada Seluruh Elemen Masyarakat | - | 1 Buku | 17.209.000,00 | BADAN PERENCANAAN PEMBANGUNAN RISET, DAN INOVASI DAERAH |

| NO | KODE | URUSAN / BIDANG URUSAN / PROGRAM / KEGIATAN / SUB KEGIATAN | INDIKATOR PROGRAM / KEGIATAN / SUB KEGIATAN | TARGET AKHIR PERIODE RENSTRA OPD | REALISASI CAPAIAN RENJA OPD TAHUN 2022 | PRAKIRAAN CAPAIAN TARGET RENJA OPD TAHUN 2023 | CAPAIAN KINERJA DAN KERANGKA PENDANAAN | | | | | KELOMPOK SASARAN | PRAKIRAAN MAJU RENCANA TAHUN 2025 | | PERANGKAT DAERAH PENANGGUNG JAWAB | |
|----|-----------------|--|--|--|---|---|--|---------------------|--|------------------------------------|-----------|---|--------------------------------------|---------------------|--------------------------------------|---|
| | | | | | | | TARGET 2024 | PAGU INDIKATIF (Rp) | LOKASI | SUMBER DANA | PRIORITAS | | TARGET | PAGU INDIKATIF (Rp) | | |
| | | | | | | | | | | | NASIONAL | | | | | DAERAH |
| 1 | 2 | 3 | 4 | 5 | 6 | 7 | 8 | 9 | 10 | 11 | 12 | 13 | 14 | 15 | 16 | 17 |
| | 5.01.02.2.03 | Pengendalian, Evaluasi dan Pelaporan Bidang Perencanaan Pembangunan Daerah | <i>Jumlah Laporan pengendalian dan evaluasi pembangunan daerah tepat waktu</i> | 30 Laporan | | | 10 Laporan | 885.762.952,00 | | | - | PP7 - Peningkatan Ke tentraman, Ketertiban Umum dan peningkata n kualitas pelayanan publik bagi Masyarakat di Jawa Timur P.D.7 Penguatan Tata Kelola Pemerintah an dalam M eningkatkan n Kualitas Pelayanan Publik dan stabilitas Keamanan, Ketertiban Pada Seluruh Elemen Masyarakat | - | 10 Laporan | 885.762.952,00 | BADAN PERENCANAAN PEMBANGUNAN RISET, DAN INOVASI DAERAH |
| | 5.01.02.2.03.01 | Koordinasi Pengendalian Perencanaan dan Pelaksanaan Pembangunan Daerah di Kabupaten/Kota | | | | | | | | | | | | | | |
| | | | <i>Jumlah Laporan Hasil Pengendalian Perencanaan dan Pelaksanaan Pembangunan</i> | 12 Laporan | | | 3 Laporan | 363.805.022,00 | - Kab. Madiun, Semua Kecamatan, Semua Kel/Desa | DANA TRANSFER UMUM-DANA BAGI HASIL | - | PP7 - Peningkatan Ke tentraman, Ketertiban Umum dan peningkata n kualitas pelayanan publik bagi Masyarakat di Jawa Timur P.D.7 Penguatan Tata Kelola Pemerintah an dalam M eningkatkan n Kualitas Pelayanan Publik dan stabilitas Keamanan, Ketertiban Pada Seluruh Elemen Masyarakat | - | 3 Laporan | 363.805.022,00 | BADAN PERENCANAAN PEMBANGUNAN RISET, DAN INOVASI DAERAH |
| | 5.01.02.2.03.03 | Monitoring, Evaluasi dan Penyusunan Laporan Berkala Pelaksanaan Pembangunan Daerah | | | | | | | | | | | | | | |

| NO | KODE | URUSAN / BIDANG URUSAN / PROGRAM / KEGIATAN / SUB KEGIATAN | INDIKATOR PROGRAM / KEGIATAN / SUB KEGIATAN | TARGET AKHIR PERIODE RENSTRA OPD | REALISASI CAPAIAN RENJA OPD TAHUN 2022 | PRAKIRAAN CAPAIAN TARGET RENJA OPD TAHUN 2023 | CAPAIAN KINERJA DAN KERANGKA PENDANAAN | | | | | | KELOMPOK SASARAN | PRAKIRAAN MAJU RENCANA TAHUN 2025 | | PERANGKAT DAERAH PENANGGUNG JAWAB |
|----|---------|---|--|--|---|---|--|---------------------|---|---|-----------|---|---------------------|--------------------------------------|---------------------|---|
| | | | | | | | TARGET 2024 | PAGU INDIKATIF (Rp) | LOKASI | SUMBER DANA | PRIORITAS | | | TARGET | PAGU INDIKATIF (Rp) | |
| | | | | | | | | | | | NASIONAL | DAERAH | | | | |
| 1 | 2 | 3 | 4 | 5 | 6 | 7 | 8 | 9 | 10 | 11 | 12 | 13 | 14 | 15 | 16 | 17 |
| | | | <i>Jumlah Laporan Hasil Evaluasi Kinerja Pembangunan Daerah</i> | 18 Laporan | | | 3 Laporan | 521.957.930,00 | - Kab. Madiun, Semua Kecamatan, Semua Kel/Desa | DANA TRANSFER UMUM-DANA BAGI HASIL | - | PP7 - Peningkatan Ke- tentraman, Ketertiban Umum dan peningkatan kualitas pelayanan publik bagi Masyarakat di Jawa Timur P.D.7 Penguatan Tata Kelola Pemerintah dalam M eningkatka n Kualitas Pelayanan Publik dan stabilitas Keamanan, Ketertiban Pada Seluruh Elemen Masyarakat | - | 3 Laporan | 521.957.930,00 | BADAN PERENCANAAN PEMBANGUNAN RISET, DAN INOVASI DAERAH |
| 3. | 5.01.03 | PROGRAM KOORDINASI DAN SINKRONISASI PERENCANAAN PEMBANGUNAN DAERAH | <i>Persentase indikator program perangkat daerah mitra Bidang Infrastruktur dan Wilayah yang tercapai" Persentase indikator program perangkat daerah mitra Bidang Pemerintahan dan Pembangunan Manusia yang tercapai" Persentase indikator program perangkat daerah mitra Bidang Perekonomian dan SDA yang tercapai"</i> | 80 persen | | | 80 persen 80 persen 80 persen | 2.939.772.301,00 | | | | | | 80 persen 80 persen 80 persen | 2.939.772.301,00 | |

| NO | KODE | URUSAN / BIDANG URUSAN / PROGRAM / KEGIATAN / SUB KEGIATAN | INDIKATOR PROGRAM / KEGIATAN / SUB KEGIATAN | TARGET AKHIR PERIODE RENSTRA OPD | REALISASI CAPAIAN RENJA OPD TAHUN 2022 | PRAKIRAAN CAPAIAN TARGET RENJA OPD TAHUN 2023 | CAPAIAN KINERJA DAN KERANGKA PENDANAAN | | | | | KELOMPOK SASARAN | PRAKIRAAN MAJU RENCANA TAHUN 2025 | | PERANGKAT DAERAH PENANGGUNG JAWAB | |
|----|-----------------|--|--|----------------------------------|--|---|--|---------------------|--|------------------------------|-----------|--|-----------------------------------|---------------------|-----------------------------------|---|
| | | | | | | | TARGET 2024 | PAGU INDIKATIF (Rp) | LOKASI | SUMBER DANA | PRIORITAS | | TARGET | PAGU INDIKATIF (Rp) | | |
| | | | | | | | | | | | NASIONAL | | | | | DAERAH |
| 1 | 2 | 3 | 4 | 5 | 6 | 7 | 8 | 9 | 10 | 11 | 12 | 13 | 14 | 15 | 16 | 17 |
| | 5.01.03.2.01 | Koordinasi Perencanaan Bidang Pemerintahan dan Pembangunan Manusia | Jumlah Rumusan Dokumen Perencanaan Pembangunan Bidang Pemerintahan dan Pembangunan Manusia | 6 Dokumen | | | 2 Dokumen | 301.112.831,00 | | | - | PP7 - Peningkatan Kelembutan, Ketertiban Umum dan peningkatan kualitas pelayanan publik bagi Masyarakat di Jawa Timur P.D.7 Penguatan Tata Kelola Pemerintahan dalam Meningkatkan Kualitas Pelayanan Publik dan stabilitas Keamanan, Ketertiban Pada Seluruh Elemen Masyarakat | - | 2 Dokumen | 301.112.831,00 | BADAN PERENCANAAN PEMBANGUNAN RISET, DAN INOVASI DAERAH |
| | 5.01.03.2.01.01 | Koordinasi Penyusunan Dokumen Perencanaan Pembangunan Daerah Bidang Pemerintahan (RPJPD, RPJMD dan RKPD) | | | | | | | | | | | | | | |
| | | | Jumlah Dokumen Perencanaan Pembangunan Daerah Bidang Pemerintahan yang Dikoordinir Penyusunannya (RPJPD, RPJMD dan RKPD) | 4 Dokumen | | | 1 Dokumen | 13.422.000,00 | - Kab. Madiun, Semua Kecamatan, Semua Kel/Desa | PENDAPATAN ASLI DAERAH (PAD) | - | PP7 - Peningkatan Kelembutan, Ketertiban Umum dan peningkatan kualitas pelayanan publik bagi Masyarakat di Jawa Timur P.D.7 Penguatan Tata Kelola Pemerintahan dalam Meningkatkan Kualitas Pelayanan Publik dan stabilitas Keamanan, Ketertiban Pada Seluruh Elemen Masyarakat | - | 1 Dokumen | 13.422.000,00 | BADAN PERENCANAAN PEMBANGUNAN RISET, DAN INOVASI DAERAH |
| | 5.01.03.2.01.02 | Asistensi Penyusunan Dokumen Perencanaan Pembangunan Perangkat Daerah Bidang Pemerintahan | | | | | | | | | | | | | | |

| NO | KODE | URUSAN / BIDANG URUSAN / PROGRAM / KEGIATAN / SUB KEGIATAN | INDIKATOR PROGRAM / KEGIATAN / SUB KEGIATAN | TARGET AKHIR PERIODE RENSTRA OPD | REALISASI CAPAIAN RENJA OPD TAHUN 2022 | PRAKIRAAN CAPAIAN TARGET RENJA OPD TAHUN 2023 | CAPAIAN KINERJA DAN KERANGKA PENDANAAN | | | | | KELOMPOK SASARAN | PRAKIRAAN MAJU RENCANA TAHUN 2025 | | PERANGKAT DAERAH PENANGGUNG JAWAB | |
|----|-----------------|---|---|--|---|---|--|---------------------|--|------------------------------|-----------|--|--------------------------------------|---------------------|--------------------------------------|---|
| | | | | | | | TARGET 2024 | PAGU INDIKATIF (Rp) | LOKASI | SUMBER DANA | PRIORITAS | | TARGET | PAGU INDIKATIF (Rp) | | |
| | | | | | | | | | | | NASIONAL | | | | | DAERAH |
| 1 | 2 | 3 | 4 | 5 | 6 | 7 | 8 | 9 | 10 | 11 | 12 | 13 | 14 | 15 | 16 | 17 |
| | | | <i>Jumlah Laporan Hasil Asistensi Penyusunan Dokumen Perencanaan Pembangunan Perangkat Daerah Bidang Pemerintahan</i> | 3 Laporan | | | 1 Laporan | 22.655.700,00 | - Kab. Madiun, Semua Kecamatan, Semua Kel/Desa | PENDAPATAN ASLI DAERAH (PAD) | - | PP7 - Peningkatan Ke tentraman, Ketertiban Umum dan peningkatan kualitas pelayanan publik bagi Masyarakat di Jawa Timur P.D.7 Penguatan Tata Kelola Pemerintahan dalam Meningkatkan Kualitas Pelayanan Publik dan stabilitas Keamanan, Ketertiban Pada Seluruh Elemen Masyarakat | - | 1 Laporan | 22.655.700,00 | BADAN PERENCANAAN PEMBANGUNAN RISET, DAN INOVASI DAERAH |
| | 5.01.03.2.01.03 | Pelaksanaan Monitoring dan Evaluasi Penyusunan Dokumen Perencanaan Pembangunan Perangkat Daerah Bidang Pemerintahan | | | | | | | | | | | | | | |
| | | | <i>Jumlah Laporan Monitoring dan Evaluasi Penyusunan Dokumen Perencanaan Pembangunan Perangkat Daerah Bidang Pemerintahan</i> | 3 Laporan | | | 1 Laporan | 25.308.200,00 | - Kab. Madiun, Semua Kecamatan, Semua Kel/Desa | PENDAPATAN ASLI DAERAH (PAD) | - | PP7 - Peningkatan Ke tentraman, Ketertiban Umum dan peningkatan kualitas pelayanan publik bagi Masyarakat di Jawa Timur P.D.7 Penguatan Tata Kelola Pemerintahan dalam Meningkatkan Kualitas Pelayanan Publik dan stabilitas Keamanan, Ketertiban Pada Seluruh Elemen Masyarakat | - | 1 Laporan | 25.308.200,00 | BADAN PERENCANAAN PEMBANGUNAN RISET, DAN INOVASI DAERAH |
| | 5.01.03.2.01.04 | Koordinasi Pelaksanaan Sinergitas dan Harmonisasi Perencanaan Pembangunan Daerah Bidang Pemerintahan | | | | | | | | | | | | | | |

| NO | KODE | URUSAN / BIDANG URUSAN / PROGRAM / KEGIATAN / SUB KEGIATAN | INDIKATOR PROGRAM / KEGIATAN / SUB KEGIATAN | TARGET AKHIR PERIODE RENSTRA OPD | REALISASI CAPAIAN RENJA OPD TAHUN 2022 | PRAKIRAAN CAPAIAN TARGET RENJA OPD TAHUN 2023 | CAPAIAN KINERJA DAN KERANGKA PENDANAAN | | | | | | KELOMPOK SASARAN | PRAKIRAAN MAJU RENCANA TAHUN 2025 | | PERANGKAT DAERAH PENANGGUNG JAWAB |
|----|-----------------|---|--|--|---|---|--|---------------------|--|------------------------------|-----------|--|---------------------|--------------------------------------|---------------------|---|
| | | | | | | | TARGET 2024 | PAGU INDIKATIF (Rp) | LOKASI | SUMBER DANA | PRIORITAS | | | TARGET | PAGU INDIKATIF (Rp) | |
| | | | | | | | | | | | NASIONAL | DAERAH | | | | |
| 1 | 2 | 3 | 4 | 5 | 6 | 7 | 8 | 9 | 10 | 11 | 12 | 13 | 14 | 15 | 16 | 17 |
| | | | <i>Jumlah Laporan Hasil Sinkronisasi Renstra/Renja dengan RKPD/RPJMD pada Bidang Pemerintahan</i> | 3 Laporan | | | 1 Laporan | 12.006.300,00 | - Kab. Madiun, Semua Kecamatan, Semua Kel/Desa | PENDAPATAN ASLI DAERAH (PAD) | - | PP7 - Peningkatan Kelembutan, Ketertarikan Umum dan peningkatan kualitas pelayanan publik bagi Masyarakat di Jawa Timur P.D.7 Penguatan Tata Kelola Pemerintahan dalam Meningkatkan Kualitas Pelayanan Publik dan stabilitas Keamanan, Ketertarikan Pada Seluruh Elemen Masyarakat | - | 1 Laporan | 12.006.300,00 | BADAN PERENCANAAN PEMBANGUNAN RISET, DAN INOVASI DAERAH |
| | 5.01.03.2.01.05 | Koordinasi Penyusunan Dokumen Perencanaan Pembangunan Daerah Bidang Pembangunan Manusia (RPJPD, RPJMD dan RKPD) | | | | | | | | | | | | | | |
| | | | <i>Jumlah Dokumen Perencanaan Pembangunan Daerah Bidang Pembangunan Manusia yang Dikoordinir Penyusunannya (RPJPD, RPJMD dan RKPD)</i> | 4 Dokumen | | | 1 Dokumen | 13.450.000,00 | - Kab. Madiun, Semua Kecamatan, Semua Kel/Desa | PENDAPATAN ASLI DAERAH (PAD) | - | PP7 - Peningkatan Kelembutan, Ketertarikan Umum dan peningkatan kualitas pelayanan publik bagi Masyarakat di Jawa Timur P.D.7 Penguatan Tata Kelola Pemerintahan dalam Meningkatkan Kualitas Pelayanan Publik dan stabilitas Keamanan, Ketertarikan Pada Seluruh Elemen Masyarakat | - | 1 Dokumen | 10.180.000,00 | BADAN PERENCANAAN PEMBANGUNAN RISET, DAN INOVASI DAERAH |
| | 5.01.03.2.01.06 | Asistensi Penyusunan Dokumen Perencanaan Pembangunan Perangkat Daerah Bidang Pembangunan Manusia | | | | | | | | | | | | | | |

| NO | KODE | URUSAN / BIDANG URUSAN / PROGRAM / KEGIATAN / SUB KEGIATAN | INDIKATOR PROGRAM / KEGIATAN / SUB KEGIATAN | TARGET AKHIR PERIODE RENSTRA OPD | REALISASI CAPAIAN RENJA OPD TAHUN 2022 | PRAKIRAAN CAPAIAN TARGET RENJA OPD TAHUN 2023 | CAPAIAN KINERJA DAN KERANGKA PENDANAAN | | | | | KELOMPOK SASARAN | PRAKIRAAN MAJU RENCANA TAHUN 2025 | | PERANGKAT DAERAH PENANGGUNG JAWAB | |
|----|-----------------|--|--|--|---|---|--|---------------------|--|------------------------------|-----------|--|--------------------------------------|---------------------|--------------------------------------|---|
| | | | | | | | TARGET 2024 | PAGU INDIKATIF (Rp) | LOKASI | SUMBER DANA | PRIORITAS | | TARGET | PAGU INDIKATIF (Rp) | | |
| | | | | | | | | | | | NASIONAL | | | | | DAERAH |
| 1 | 2 | 3 | 4 | 5 | 6 | 7 | 8 | 9 | 10 | 11 | 12 | 13 | 14 | 15 | 16 | 17 |
| | | | <i>Jumlah Laporan Hasil Asistensi Penyusunan Dokumen Perencanaan Pembangunan Perangkat Daerah Bidang Pembangunan Manusia</i> | 3 Laporan | | | 1 Laporan | 15.250.000,00 | - Kab. Madiun, Semua Kecamatan, Semua Kel/Desa | PENDAPATAN ASLI DAERAH (PAD) | - | PP7 - Peningkatan Ke tentraman, Ketertiban Umum dan peningkata n kualitas pelayanan publik bagi Masyarakat di Jawa Timur P.D.7 Penguatan Tata Kelola Pemerintah an dalam M eningkatka n Kualitas Pelayanan Publik dan stabilitas Keamanan, Ketertiban Pada Seluruh Elemen Masyarakat | - | 1 Laporan | 18.100.000,00 | BADAN PERENCANAAN PEMBANGUNAN RISET, DAN INOVASI DAERAH |
| | 5.01.03.2.01.07 | Pelaksanaan Monitoring dan Evaluasi Penyusunan Dokumen Perencanaan Pembangunan Perangkat Daerah Bidang Pembangunan Manusia | | | | | | | | | | | | | | |
| | | | <i>Jumlah Laporan Hasil Pelaksanaan Monitoring dan Evaluasi Penyusunan Dokumen Perencanaan Pembangunan Perangkat Daerah Bidang Pembangunan Manusia</i> | 3 Laporan | | | 1 Laporan | 28.435.000,00 | - Kab. Madiun, Semua Kecamatan, Semua Kel/Desa | PENDAPATAN ASLI DAERAH (PAD) | - | PP7 - Peningkatan Ke tentraman, Ketertiban Umum dan peningkata n kualitas pelayanan publik bagi Masyarakat di Jawa Timur P.D.7 Penguatan Tata Kelola Pemerintah an dalam M eningkatka n Kualitas Pelayanan Publik dan stabilitas Keamanan, Ketertiban Pada Seluruh Elemen Masyarakat | - | 1 Laporan | 28.855.000,00 | BADAN PERENCANAAN PEMBANGUNAN RISET, DAN INOVASI DAERAH |
| | 5.01.03.2.01.08 | Koordinasi Pelaksanaan Sinergitas dan Harmonisasi Perencanaan Pembangunan Daerah Bidang Pembangunan Manusia | | | | | | | | | | | | | | |

| NO | KODE | URUSAN / BIDANG URUSAN / PROGRAM / KEGIATAN / SUB KEGIATAN | INDIKATOR PROGRAM / KEGIATAN / SUB KEGIATAN | TARGET AKHIR PERIODE RENSTRA OPD | REALISASI CAPAIAN RENJA OPD TAHUN 2022 | PRAKIRAAN CAPAIAN TARGET RENJA OPD TAHUN 2023 | CAPAIAN KINERJA DAN KERANGKA PENDANAAN | | | | | KELOMPOK SASARAN | PRAKIRAAN MAJU RENCANA TAHUN 2025 | | PERANGKAT DAERAH PENANGGUNG JAWAB | |
|----|-----------------|--|--|--|---|---|--|---------------------|--|------------------------------|-----------|--|--------------------------------------|---------------------|--------------------------------------|---|
| | | | | | | | TARGET 2024 | PAGU INDIKATIF (Rp) | LOKASI | SUMBER DANA | PRIORITAS | | TARGET | PAGU INDIKATIF (Rp) | | |
| | | | | | | | | | | | NASIONAL | | | | | DAERAH |
| 1 | 2 | 3 | 4 | 5 | 6 | 7 | 8 | 9 | 10 | 11 | 12 | 13 | 14 | 15 | 16 | 17 |
| | | | <i>Jumlah Laporan Hasil Sinkronisasi Renstra/Renja dengan RKPD/RPJMD pada Bidang Pembangunan Manusia</i> | 12 Laporan | | | 1 Laporan | 170.585.631,00 | - Kab. Madiun, Semua Kecamatan, Semua Kel/Desa | PENDAPATAN ASLI DAERAH (PAD) | - | PP7 - Peningkatan Ke tentraman, Ketertiban Umum dan peningkata n kualitas pelayanan publik bagi Masyarakat di Jawa Timur P.D.7 Penguatan Tata Kelola Pemerintah an dalam M eningkatka n Kualitas Pelayanan Publik dan stabilitas Keamanan, Ketertiban Pada Seluruh Elemen Masyarakat | - | 1 Laporan | 170.585.631,00 | BADAN PERENCANAAN PEMBANGUNAN RISET, DAN INOVASI DAERAH |
| | 5.01.03.2.02 | Koordinasi Perencanaan Bidang Perekonomian dan SDA (Sumber Daya Alam) | <i>Jumlah Rumusan Dokumen Perencanaan Pembangunan Bidang Perekonomian dan SDA</i> | 6 Dokumen | | | 2 Dokumen | 521.006.743,00 | | | - | PP7 - Peningkatan Ke tentraman, Ketertiban Umum dan peningkata n kualitas pelayanan publik bagi Masyarakat di Jawa Timur P.D.7 Penguatan Tata Kelola Pemerintah an dalam M eningkatka n Kualitas Pelayanan Publik dan stabilitas Keamanan, Ketertiban Pada Seluruh Elemen Masyarakat | - | 2 Dokumen | 521.006.743,00 | BADAN PERENCANAAN PEMBANGUNAN RISET, DAN INOVASI DAERAH |
| | 5.01.03.2.02.01 | Koordinasi Penyusunan Dokumen Perencanaan Pembangunan Daerah Bidang Perekonomian (RPJPD, RPJMD dan RKPD) | | | | | | | | | | | | | | |

| NO | KODE | URUSAN / BIDANG URUSAN / PROGRAM / KEGIATAN / SUB KEGIATAN | INDIKATOR PROGRAM / KEGIATAN / SUB KEGIATAN | TARGET AKHIR PERIODE RENSTRA OPD | REALISASI CAPAIAN RENJA OPD TAHUN 2022 | PRAKIRAAN CAPAIAN TARGET RENJA OPD TAHUN 2023 | CAPAIAN KINERJA DAN KERANGKA PENDANAAN | | | | | KELOMPOK SASARAN | PRAKIRAAN MAJU RENCANA TAHUN 2025 | | PERANGKAT DAERAH PENANGGUNG JAWAB | |
|----|-----------------|---|---|--|---|---|--|---------------------|---|------------------------------------|-----------|---|--------------------------------------|---------------------|--------------------------------------|---|
| | | | | | | | TARGET 2024 | PAGU INDIKATIF (Rp) | LOKASI | SUMBER DANA | PRIORITAS | | TARGET | PAGU INDIKATIF (Rp) | | |
| | | | | | | | | | | | NASIONAL | | | | | DAERAH |
| 1 | 2 | 3 | 4 | 5 | 6 | 7 | 8 | 9 | 10 | 11 | 12 | 13 | 14 | 15 | 16 | 17 |
| | | | <i>Jumlah Dokumen Perencanaan Pembangunan Daerah Bidang Perekonomian yang Dikoordinir Penyusunannya (RPJPD, RPJMD dan RKPD)</i> | 4 Dokumen | | | 1 Dokumen | 31.254.200,00 | - Kab. Madiun, Semua Kecamatan, Semua Kel/Desa | PENDAPATAN ASLI DAERAH (PAD) | - | PP7 - Peningkatan Ke- tentraman, Ketertiban Umum dan peningkatan kualitas pelayanan publik bagi Masyarakat di Jawa Timur P.D.7 Penguatan Tata Kelola Pemerintah dalam M eningkatka n Kualitas Pelayanan Publik dan stabilitas Keamanan, Ketertiban Pada Seluruh Elemen Masyarakat | - | 1 Dokumen | 31.254.200,00 | BADAN PERENCANAAN PEMBANGUNAN RISET, DAN INOVASI DAERAH |
| | 5.01.03.2.02.02 | Asistensi Penyusunan Dokumen Perencanaan Pembangunan Perangkat Daerah Bidang Perekonomian | | | | | | | | | | | | | | |
| | | | <i>Jumlah Laporan Hasil Asistensi Penyusunan Dokumen Perencanaan Pembangunan Perangkat Daerah Bidang Perekonomian</i> | 3 Laporan | | | 1 Laporan | 6.198.000,00 | - Kab. Madiun, Semua Kecamatan, Semua Kel/Desa | PENDAPATAN ASLI DAERAH (PAD) | - | PP7 - Peningkatan Ke- tentraman, Ketertiban Umum dan peningkatan kualitas pelayanan publik bagi Masyarakat di Jawa Timur P.D.7 Penguatan Tata Kelola Pemerintah dalam M eningkatka n Kualitas Pelayanan Publik dan stabilitas Keamanan, Ketertiban Pada Seluruh Elemen Masyarakat | - | 1 Laporan | 6.198.000,00 | BADAN PERENCANAAN PEMBANGUNAN RISET, DAN INOVASI DAERAH |
| | 5.01.03.2.02.03 | Pelaksanaan Monitoring dan Evaluasi Penyusunan Dokumen Perencanaan Pembangunan Perangkat Daerah Bidang Perekonomian | | | | | | | | | | | | | | |

| NO | KODE | URUSAN / BIDANG URUSAN / PROGRAM / KEGIATAN / SUB KEGIATAN | INDIKATOR PROGRAM / KEGIATAN / SUB KEGIATAN | TARGET AKHIR PERIODE RENSTRA OPD | REALISASI CAPAIAN RENJA OPD TAHUN 2022 | PRAKIRAAN CAPAIAN TARGET RENJA OPD TAHUN 2023 | CAPAIAN KINERJA DAN KERANGKA PENDANAAN | | | | | | KELOMPOK SASARAN | PRAKIRAAN MAJU RENCANA TAHUN 2025 | | PERANGKAT DAERAH PENANGGUNG JAWAB |
|----|-----------------|--|---|--|---|---|--|---------------------|--|------------------------------|-----------|--|---------------------|--------------------------------------|---------------------|---|
| | | | | | | | TARGET 2024 | PAGU INDIKATIF (Rp) | LOKASI | SUMBER DANA | PRIORITAS | | | TARGET | PAGU INDIKATIF (Rp) | |
| | | | | | | | | | | | NASIONAL | DAERAH | | | | |
| 1 | 2 | 3 | 4 | 5 | 6 | 7 | 8 | 9 | 10 | 11 | 12 | 13 | 14 | 15 | 16 | 17 |
| | | | <i>Jumlah Laporan Hasil Pelaksanaan Monitoring dan Evaluasi Penyusunan Dokumen Perencanaan Pembangunan Perangkat Daerah Bidang Perekonomian</i> | 3 Laporan | | | 1 Laporan | 20.064.000,00 | - Kab. Madiun, Semua Kecamatan, Semua Kel/Desa | PENDAPATAN ASLI DAERAH (PAD) | - | PP7 - Peningkatan Ke tentraman, Ketertiban Umum dan peningkatan kualitas pelayanan publik bagi Masyarakat di Jawa Timur P.D.7 Penguatan Tata Kelola Pemerintahan dalam Meningkatkan Kualitas Pelayanan Publik dan stabilitas Keamanan, Ketertiban Pada Seluruh Elemen Masyarakat | - | 1 Laporan | 20.064.000,00 | BADAN PERENCANAAN PEMBANGUNAN RISET, DAN INOVASI DAERAH |
| | 5.01.03.2.02.04 | Koordinasi Pelaksanaan Sinergitas dan Harmonisasi Perencanaan Pembangunan Daerah Bidang Perekonomian | | | | | | | | | | | | | | |
| | | | <i>Jumlah Laporan Hasil Sinkronisasi Renstra/Renja dengan RKPD/RPJMD pada Bidang Perekonomian</i> | 3 Laporan | | | 1 Laporan | 95.931.700,00 | - Kab. Madiun, Semua Kecamatan, Semua Kel/Desa | PENDAPATAN ASLI DAERAH (PAD) | - | PP7 - Peningkatan Ke tentraman, Ketertiban Umum dan peningkatan kualitas pelayanan publik bagi Masyarakat di Jawa Timur P.D.7 Penguatan Tata Kelola Pemerintahan dalam Meningkatkan Kualitas Pelayanan Publik dan stabilitas Keamanan, Ketertiban Pada Seluruh Elemen Masyarakat | - | 1 Laporan | 95.931.700,00 | BADAN PERENCANAAN PEMBANGUNAN RISET, DAN INOVASI DAERAH |
| | 5.01.03.2.02.05 | Koordinasi Penyusunan Dokumen Perencanaan Pembangunan Daerah Bidang SDA (RPJPD, RPJMD dan RKPD) | | | | | | | | | | | | | | |

| NO | KODE | URUSAN / BIDANG URUSAN / PROGRAM / KEGIATAN / SUB KEGIATAN | INDIKATOR PROGRAM / KEGIATAN / SUB KEGIATAN | TARGET AKHIR PERIODE RENSTRA OPD | REALISASI CAPAIAN RENJA OPD TAHUN 2022 | PRAKIRAAN CAPAIAN TARGET RENJA OPD TAHUN 2023 | CAPAIAN KINERJA DAN KERANGKA PENDANAAN | | | | | KELOMPOK SASARAN | PRAKIRAAN MAJU RENCANA TAHUN 2025 | | PERANGKAT DAERAH PENANGGUNG JAWAB | |
|----|-----------------|--|--|----------------------------------|--|---|--|---------------------|--|------------------------------|-----------|--|-----------------------------------|---------------------|-----------------------------------|---|
| | | | | | | | TARGET 2024 | PAGU INDIKATIF (Rp) | LOKASI | SUMBER DANA | PRIORITAS | | TARGET | PAGU INDIKATIF (Rp) | | |
| | | | | | | | | | | | NASIONAL | | | | | DAERAH |
| 1 | 2 | 3 | 4 | 5 | 6 | 7 | 8 | 9 | 10 | 11 | 12 | 13 | 14 | 15 | 16 | 17 |
| | | | <i>Jumlah Dokumen Perencanaan Pembangunan Daerah Bidang SDA yang Dikoordinir Penyusunannya (RPJPD, RPJMD dan RKPD)</i> | 4 Dokumen | | | 1 Dokumen | 133.680.610,00 | - Kab. Madiun, Semua Kecamatan, Semua Kel/Desa | PENDAPATAN ASLI DAERAH (PAD) | - | PP7 - Peningkatan Ke tentraman, Ketertiban Umum dan peningkatan kualitas pelayanan publik bagi Masyarakat di Jawa Timur P.D.7 Penguatan Tata Kelola Pemerintahan dalam Meningkatkan Kualitas Pelayanan Publik dan stabilitas Keamanan, Ketertiban Pada Seluruh Elemen Masyarakat | - | 1 Dokumen | 133.680.610,00 | BADAN PERENCANAAN PEMBANGUNAN RISET, DAN INOVASI DAERAH |
| | 5.01.03.2.02.06 | Asistensi Penyusunan Dokumen Perencanaan Pembangunan Perangkat Daerah Bidang SDA | | | | | | | | | | | | | | |
| | | | <i>Jumlah Laporan Hasil Asistensi Penyusunan Dokumen Perencanaan Pembangunan Perangkat Daerah Bidang SDA</i> | 3 Laporan | | | 1 Laporan | 5.441.000,00 | - Kab. Madiun, Semua Kecamatan, Semua Kel/Desa | PENDAPATAN ASLI DAERAH (PAD) | - | PP7 - Peningkatan Ke tentraman, Ketertiban Umum dan peningkatan kualitas pelayanan publik bagi Masyarakat di Jawa Timur P.D.7 Penguatan Tata Kelola Pemerintahan dalam Meningkatkan Kualitas Pelayanan Publik dan stabilitas Keamanan, Ketertiban Pada Seluruh Elemen Masyarakat | - | 1 Laporan | 5.441.000,00 | BADAN PERENCANAAN PEMBANGUNAN RISET, DAN INOVASI DAERAH |
| | 5.01.03.2.02.07 | Pelaksanaan Monitoring dan Evaluasi Penyusunan Dokumen Perencanaan Pembangunan Perangkat Daerah Bidang SDA | | | | | | | | | | | | | | |

| NO | KODE | URUSAN / BIDANG URUSAN / PROGRAM / KEGIATAN / SUB KEGIATAN | INDIKATOR PROGRAM / KEGIATAN / SUB KEGIATAN | TARGET AKHIR PERIODE RENSTRA OPD | REALISASI CAPAIAN RENJA OPD TAHUN 2022 | PRAKIRAAN CAPAIAN TARGET RENJA OPD TAHUN 2023 | CAPAIAN KINERJA DAN KERANGKA PENDANAAN | | | | | | KELOMPOK SASARAN | PRAKIRAAN MAJU RENCANA TAHUN 2025 | | PERANGKAT DAERAH PENANGGUNG JAWAB |
|----|-----------------|---|--|--|---|---|--|---------------------|--|------------------------------|-----------|---|---------------------|--------------------------------------|---------------------|---|
| | | | | | | | TARGET 2024 | PAGU INDIKATIF (Rp) | LOKASI | SUMBER DANA | PRIORITAS | | | TARGET | PAGU INDIKATIF (Rp) | |
| | | | | | | | | | | | NASIONAL | DAERAH | | | | |
| 1 | 2 | 3 | 4 | 5 | 6 | 7 | 8 | 9 | 10 | 11 | 12 | 13 | 14 | 15 | 16 | 17 |
| | | | <i>Jumlah Laporan Hasil Pelaksanaan Monitoring dan Evaluasi Penyusunan Dokumen Perencanaan Pembangunan Perangkat Daerah Bidang SDA</i> | 3 Laporan | | | 1 Laporan | 6.847.233,00 | - Kab. Madiun, Semua Kecamatan, Semua Kel/Desa | PENDAPATAN ASLI DAERAH (PAD) | - | PP7 - Peningkatan Ketentraman, Ketertiban Umum dan peningkatan kualitas pelayanan publik bagi Masyarakat di Jawa Timur P.D.7 Penguatan Tata Kelola Pemerintahan dalam Meningkatkan Kualitas Pelayanan Publik dan stabilitas Keamanan, Ketertiban Pada Seluruh Elemen Masyarakat | - | 1 Laporan | 6.847.233,00 | BADAN PERENCANAAN PEMBANGUNAN RISET, DAN INOVASI DAERAH |
| | 5.01.03.2.02.08 | Koordinasi Pelaksanaan Sinergitas dan Harmonisasi Perencanaan Pembangunan Daerah Bidang SDA | | | | | | | | | | | | | | |
| | | | <i>Jumlah Laporan Hasil Sinkronisasi Renstra/Renja dengan RKPD/RPJMD pada Bidang SDA</i> | 6 Laporan | | | 1 Laporan | 221.590.000,00 | - Kab. Madiun, Semua Kecamatan, Semua Kel/Desa | PENDAPATAN ASLI DAERAH (PAD) | - | PP7 - Peningkatan Ketentraman, Ketertiban Umum dan peningkatan kualitas pelayanan publik bagi Masyarakat di Jawa Timur P.D.7 Penguatan Tata Kelola Pemerintahan dalam Meningkatkan Kualitas Pelayanan Publik dan stabilitas Keamanan, Ketertiban Pada Seluruh Elemen Masyarakat | - | 1 Laporan | 221.590.000,00 | BADAN PERENCANAAN PEMBANGUNAN RISET, DAN INOVASI DAERAH |

| NO | KODE | URUSAN / BIDANG URUSAN / PROGRAM / KEGIATAN / SUB KEGIATAN | INDIKATOR PROGRAM / KEGIATAN / SUB KEGIATAN | TARGET AKHIR PERIODE RENSTRA OPD | REALISASI CAPAIAN RENJA OPD TAHUN 2022 | PRAKIRAAN CAPAIAN TARGET RENJA OPD TAHUN 2023 | CAPAIAN KINERJA DAN KERANGKA PENDANAAN | | | | | KELOMPOK SASARAN | PRAKIRAAN MAJU RENCANA TAHUN 2025 | | PERANGKAT DAERAH PENANGGUNG JAWAB | |
|----|-----------------|---|---|----------------------------------|--|---|--|---------------------|--|------------------------------|-----------|--|-----------------------------------|---------------------|-----------------------------------|---|
| | | | | | | | TARGET 2024 | PAGU INDIKATIF (Rp) | LOKASI | SUMBER DANA | PRIORITAS | | TARGET | PAGU INDIKATIF (Rp) | | |
| | | | | | | | | | | | NASIONAL | | | | | DAERAH |
| 1 | 2 | 3 | 4 | 5 | 6 | 7 | 8 | 9 | 10 | 11 | 12 | 13 | 14 | 15 | 16 | 17 |
| | 5.01.03.2.03 | Koordinasi Perencanaan Bidang Infrastruktur dan Kewilayahan | Jumlah Rumusan Dokumen Perencanaan Pembangunan Bidang Infrastruktur dan Kewilayahan | 6 Dokumen | | | 2 Dokumen | 2.117.652.727,00 | | | - | PP7 - Peningkatan Ke tentraman, Ketertiban Umum dan peningkatan kualitas pelayanan publik bagi Masyarakat di Jawa Timur P.D.7 Penguatan Tata Kelola Pemerintahan dalam Meningkatkan Kualitas Pelayanan Publik dan stabilitas Keamanan, Ketertiban Pada Seluruh Elemen Masyarakat | - | 2 Dokumen | 2.117.652.727,00 | BADAN PERENCANAAN PEMBANGUNAN RISET, DAN INOVASI DAERAH |
| | 5.01.03.2.03.01 | Koordinasi Penyusunan Dokumen Perencanaan Pembangunan Daerah Bidang Infrastruktur (RPJPD, RPJMD dan RKPD) | | | | | | | | | | | | | | |
| | | | Jumlah Dokumen Perencanaan Pembangunan Daerah Bidang Infrastruktur yang Dikoordinir Penyusunannya (RPJPD, RPJMD dan RKPD) | 3 Dokumen | | | 1 Dokumen | 50.000.000,00 | - Kab. Madiun, Semua Kecamatan, Semua Kel/Desa | PENDAPATAN ASLI DAERAH (PAD) | - | PP7 - Peningkatan Ke tentraman, Ketertiban Umum dan peningkatan kualitas pelayanan publik bagi Masyarakat di Jawa Timur P.D.7 Penguatan Tata Kelola Pemerintahan dalam Meningkatkan Kualitas Pelayanan Publik dan stabilitas Keamanan, Ketertiban Pada Seluruh Elemen Masyarakat | - | 1 Dokumen | 50.000.000,00 | BADAN PERENCANAAN PEMBANGUNAN RISET, DAN INOVASI DAERAH |
| | 5.01.03.2.03.02 | Asistensi Penyusunan Dokumen Perencanaan Pembangunan Perangkat Daerah Bidang Infrastruktur | | | | | | | | | | | | | | |

| NO | KODE | URUSAN / BIDANG URUSAN / PROGRAM / KEGIATAN / SUB KEGIATAN | INDIKATOR PROGRAM / KEGIATAN / SUB KEGIATAN | TARGET AKHIR PERIODE RENSTRA OPD | REALISASI CAPAIAN RENJA OPD TAHUN 2022 | PRAKIRAAN CAPAIAN TARGET RENJA OPD TAHUN 2023 | CAPAIAN KINERJA DAN KERANGKA PENDANAAN | | | | | | KELOMPOK SASARAN | PRAKIRAAN MAJU RENCANA TAHUN 2025 | | PERANGKAT DAERAH PENANGGUNG JAWAB |
|----|-----------------|--|--|--|---|---|--|---------------------|--|------------------------------|-----------|--|---------------------|--------------------------------------|---------------------|---|
| | | | | | | | TARGET 2024 | PAGU INDIKATIF (Rp) | LOKASI | SUMBER DANA | PRIORITAS | | | TARGET | PAGU INDIKATIF (Rp) | |
| | | | | | | | | | | | NASIONAL | DAERAH | | | | |
| 1 | 2 | 3 | 4 | 5 | 6 | 7 | 8 | 9 | 10 | 11 | 12 | 13 | 14 | 15 | 16 | 17 |
| | | | <i>Jumlah Laporan Hasil Asistensi Penyusunan Dokumen Perencanaan Pembangunan Perangkat Daerah Bidang Infrastruktur</i> | 3 Laporan | | | 1 Laporan | 25.000.000,00 | - Kab. Madiun, Semua Kecamatan, Semua Kel/Desa | PENDAPATAN ASLI DAERAH (PAD) | - | PP7 - Peningkatan Ke tentraman, Ketertiban Umum dan peningkatan kualitas pelayanan publik bagi Masyarakat di Jawa Timur P.D.7 Penguatan Tata Kelola Pemerintahan dalam Meningkatkan Kualitas Pelayanan Publik dan stabilitas Keamanan, Ketertiban Pada Seluruh Elemen Masyarakat | - | 1 Laporan | 25.000.000,00 | BADAN PERENCANAAN PEMBANGUNAN RISET, DAN INOVASI DAERAH |
| | 5.01.03.2.03.03 | Pelaksanaan Monitoring dan Evaluasi Penyusunan Dokumen Perencanaan Pembangunan Perangkat Daerah Bidang Infrastruktur | | | | | | | | | | | | | | |
| | | | <i>Jumlah Laporan Hasil Pelaksanaan Monitoring dan Evaluasi Penyusunan Dokumen Perencanaan Pembangunan Perangkat Daerah Bidang Infrastruktur</i> | 3 Laporan | | | 1 Laporan | 50.000.000,00 | - Kab. Madiun, Semua Kecamatan, Semua Kel/Desa | PENDAPATAN ASLI DAERAH (PAD) | - | PP7 - Peningkatan Ke tentraman, Ketertiban Umum dan peningkatan kualitas pelayanan publik bagi Masyarakat di Jawa Timur P.D.7 Penguatan Tata Kelola Pemerintahan dalam Meningkatkan Kualitas Pelayanan Publik dan stabilitas Keamanan, Ketertiban Pada Seluruh Elemen Masyarakat | - | 1 Laporan | 50.000.000,00 | BADAN PERENCANAAN PEMBANGUNAN RISET, DAN INOVASI DAERAH |
| | 5.01.03.2.03.04 | Koordinasi Pelaksanaan Sinergitas dan Harmonisasi Perencanaan Pembangunan Daerah Bidang Infrastruktur | | | | | | | | | | | | | | |

| NO | KODE | URUSAN / BIDANG URUSAN / PROGRAM / KEGIATAN / SUB KEGIATAN | INDIKATOR PROGRAM / KEGIATAN / SUB KEGIATAN | TARGET AKHIR PERIODE RENSTRA OPD | REALISASI CAPAIAN RENJA OPD TAHUN 2022 | PRAKIRAAN CAPAIAN TARGET RENJA OPD TAHUN 2023 | CAPAIAN KINERJA DAN KERANGKA PENDANAAN | | | | | | KELOMPOK SASARAN | PRAKIRAAN MAJU RENCANA TAHUN 2025 | | PERANGKAT DAERAH PENANGGUNG JAWAB |
|----|-----------------|---|--|----------------------------------|--|---|--|---------------------|--|------------------------------|-----------|--|------------------|-----------------------------------|---------------------|---|
| | | | | | | | TARGET 2024 | PAGU INDIKATIF (Rp) | LOKASI | SUMBER DANA | PRIORITAS | | | TARGET | PAGU INDIKATIF (Rp) | |
| | | | | | | | | | | | NASIONAL | DAERAH | | | | |
| 1 | 2 | 3 | 4 | 5 | 6 | 7 | 8 | 9 | 10 | 11 | 12 | 13 | 14 | 15 | 16 | 17 |
| | | | <i>Jumlah Laporan Hasil Sinkronisasi Renstra/Renja dengan RKPD/RPJMD pada Bidang Infrastruktur</i> | 3 Laporan | | | 1 Laporan | 128.760.000,00 | - Kab. Madiun, Semua Kecamatan, Semua Kel/Desa | PENDAPATAN ASLI DAERAH (PAD) | - | PP7 - Peningkatan Ke tentraman, Ketertiban Umum dan peningkatan kualitas pelayanan publik bagi Masyarakat di Jawa Timur P.D.7 Penguatan Tata Kelola Pemerintah an dalam M eningkatkan Kualitas Pelayanan Publik dan stabilitas Keamanan, Ketertiban Pada Seluruh Elemen Masyarakat | - | 1 Laporan | 128.760.000,00 | BADAN PERENCANAAN PEMBANGUNAN RISET, DAN INOVASI DAERAH |
| | 5.01.03.2.03.05 | Koordinasi Penyusunan Dokumen Perencanaan Pembangunan Daerah Bidang Kewilayahan (RPJPD, RPJMD dan RKPD) | | | | | | | | | | | | | | |
| | | | <i>Jumlah Dokumen Perencanaan Pembangunan Daerah Bidang Kewilayahan yang Dikoordinir Penyusunannya (RPJPD, RPJMD dan RKPD)</i> | 3 Dokumen | | | 1 Dokumen | 700.000.000,00 | - Kab. Madiun, Semua Kecamatan, Semua Kel/Desa | PENDAPATAN ASLI DAERAH (PAD) | - | PP7 - Peningkatan Ke tentraman, Ketertiban Umum dan peningkatan kualitas pelayanan publik bagi Masyarakat di Jawa Timur P.D.7 Penguatan Tata Kelola Pemerintah an dalam M eningkatkan Kualitas Pelayanan Publik dan stabilitas Keamanan, Ketertiban Pada Seluruh Elemen Masyarakat | - | 1 Dokumen | 700.000.000,00 | BADAN PERENCANAAN PEMBANGUNAN RISET, DAN INOVASI DAERAH |
| | 5.01.03.2.03.06 | Asistensi Penyusunan Dokumen Perencanaan Pembangunan Perangkat Daerah Bidang Kewilayahan | | | | | | | | | | | | | | |

| NO | KODE | URUSAN / BIDANG URUSAN / PROGRAM / KEGIATAN / SUB KEGIATAN | INDIKATOR PROGRAM / KEGIATAN / SUB KEGIATAN | TARGET AKHIR PERIODE RENSTRA OPD | REALISASI CAPAIAN RENJA OPD TAHUN 2022 | PRAKIRAAN CAPAIAN TARGET RENJA OPD TAHUN 2023 | CAPAIAN KINERJA DAN KERANGKA PENDANAAN | | | | | KELOMPOK SASARAN | PRAKIRAAN MAJU RENCANA TAHUN 2025 | | PERANGKAT DAERAH PENANGGUNG JAWAB | |
|----|-----------------|--|--|--|---|---|--|---------------------|--|------------------------------------|-----------|--|--------------------------------------|---------------------|--------------------------------------|---|
| | | | | | | | TARGET 2024 | PAGU INDIKATIF (Rp) | LOKASI | SUMBER DANA | PRIORITAS | | TARGET | PAGU INDIKATIF (Rp) | | |
| | | | | | | | | | | | NASIONAL | | | | | DAERAH |
| 1 | 2 | 3 | 4 | 5 | 6 | 7 | 8 | 9 | 10 | 11 | 12 | 13 | 14 | 15 | 16 | 17 |
| | | | <i>Jumlah Laporan Hasil Asistensi Penyusunan Dokumen Perencanaan Pembangunan Perangkat Daerah Bidang Kewilayahan</i> | 3 Laporan | | | 1 Laporan | 115.000.000,00 | - Kab. Madiun, Semua Kecamatan, Semua Kel/Desa | DANA TRANSFER UMUM-DANA BAGI HASIL | - | PP7 - Peningkatan Ke tentraman, Ketertiban Umum dan peningkata n kualitas pelayanan publik bagi Masyarakat di Jawa Timur P.D.7 Penguatan Tata Kelola Pemerintah an dalam M eningkatka n Kualitas Pelayanan Publik dan stabilitas Keamanan, Ketertiban Pada Seluruh Elemen Masyarakat | - | 1 Laporan | 115.000.000,00 | BADAN PERENCANAAN PEMBANGUNAN RISET, DAN INOVASI DAERAH |
| | 5.01.03.2.03.07 | Pelaksanaan Monitoring dan Evaluasi Penyusunan Dokumen Perencanaan Pembangunan Perangkat Daerah Bidang Kewilayahan | | | | | | | | | | | | | | |
| | | | <i>Jumlah Laporan Hasil Pelaksanaan Monitoring dan Evaluasi Penyusunan Dokumen Perencanaan Pembangunan Perangkat Daerah Bidang Kewilayahan</i> | 3 Laporan | | | 1 Laporan | 60.000.000,00 | - Kab. Madiun, Semua Kecamatan, Semua Kel/Desa | PENDAPATAN ASLI DAERAH (PAD) | - | PP7 - Peningkatan Ke tentraman, Ketertiban Umum dan peningkata n kualitas pelayanan publik bagi Masyarakat di Jawa Timur P.D.7 Penguatan Tata Kelola Pemerintah an dalam M eningkatka n Kualitas Pelayanan Publik dan stabilitas Keamanan, Ketertiban Pada Seluruh Elemen Masyarakat | - | 1 Laporan | 60.000.000,00 | BADAN PERENCANAAN PEMBANGUNAN RISET, DAN INOVASI DAERAH |
| | 5.01.03.2.03.08 | Koordinasi Pelaksanaan Sinergitas dan Harmonisasi Perencanaan Pembangunan Daerah Bidang Kewilayahan | | | | | | | | | | | | | | |

| NO | KODE | URUSAN / BIDANG URUSAN / PROGRAM / KEGIATAN / SUB KEGIATAN | INDIKATOR PROGRAM / KEGIATAN / SUB KEGIATAN | TARGET AKHIR PERIODE RENSTRA OPD | REALISASI CAPAIAN RENJA OPD TAHUN 2022 | PRAKIRAAN CAPAIAN TARGET RENJA OPD TAHUN 2023 | CAPAIAN KINERJA DAN KERANGKA PENDANAAN | | | | | KELOMPOK SASARAN | PRAKIRAAN MAJU RENCANA TAHUN 2025 | | PERANGKAT DAERAH PENANGGUNG JAWAB | |
|----|-----------------|---|---|--|---|---|--|-----------------------|--|------------------------------|-----------|--|--------------------------------------|--------------------------|--------------------------------------|---|
| | | | | | | | TARGET 2024 | PAGU INDIKATIF (Rp) | LOKASI | SUMBER DANA | PRIORITAS | | TARGET | PAGU INDIKATIF (Rp) | | |
| | | | | | | | | | | | NASIONAL | | | | | DAERAH |
| 1 | 2 | 3 | 4 | 5 | 6 | 7 | 8 | 9 | 10 | 11 | 12 | 13 | 14 | 15 | 16 | 17 |
| | | | <i>Jumlah Laporan Hasil Sinkronisasi Renstra/Renja dengan RKPD/RPJMD pada Bidang Kewilayahan</i> | 3 Laporan | | | 1 Laporan | 988.892.727,00 | - Kab. Madiun, Semua Kecamatan, Semua Kel/Desa | PENDAPATAN ASLI DAERAH (PAD) | - | P.D.7 Penguatan Tata Kelola Pemerintahan dalam Meningkatkan Kualitas Pelayanan Publik dan stabilitas Keamanan, Ketertiban Pada Seluruh Elemen Masyarakat | - | 1 Laporan | 988.892.727,00 | BADAN PERENCANAAN PEMBANGUNAN RISET, DAN INOVASI DAERAH |
| | 5.05 | PENELITIAN DAN PENGEMBANGAN | | | | | | 987.016.849,00 | | | | | | | 985.016.849,00 | |
| 1. | 5.05.02 | PROGRAM PENELITIAN DAN PENGEMBANGAN DAERAH | <i>Presentase pemanfaatan hasil kelitbangan yang ditindaklanjuti Presentase perangkat daerah yang difasilitasi dalam penerapan inovasi daerah</i> | 100 persen | | | 100 persen 100 persen | 987.016.849,00 | | | | | | 100 persen 100 persen | 985.016.849,00 | |
| | 5.05.02.2.01 | Penelitian dan Pengembangan Bidang Penyelenggaraan Pemerintahan dan Pengkajian Peraturan | <i>Jumlah Rekomendasi kebijakan bidang Pemerintahan dan Pengkajian Peraturan</i> | 6 Rekomendasi | | | 2 Rekomendasi | 253.335.603,00 | | | - | PP7 - Peningkatan Keentraman, Ketertiban Umum dan peningkatan kualitas pelayanan publik bagi Masyarakat di Jawa Timur P.D.7 Penguatan Tata Kelola Pemerintahan dalam Meningkatkan Kualitas Pelayanan Publik dan stabilitas Keamanan, Ketertiban Pada Seluruh Elemen Masyarakat | - | 2 Rekomendasi | 251.329.604,00 | BADAN PERENCANAAN PEMBANGUNAN RISET, DAN INOVASI DAERAH |
| | 5.05.02.2.01.02 | Fasilitasi, Pelaksanaan dan Evaluasi Penelitian dan Pengembangan Bidang Pemerintahan Umum | | | | | | | | | | | | | | |

| NO | KODE | URUSAN / BIDANG URUSAN / PROGRAM / KEGIATAN / SUB KEGIATAN | INDIKATOR PROGRAM / KEGIATAN / SUB KEGIATAN | TARGET AKHIR PERIODE RENSTRA OPD | REALISASI CAPAIAN RENJA OPD TAHUN 2022 | PRAKIRAAN CAPAIAN TARGET RENJA OPD TAHUN 2023 | CAPAIAN KINERJA DAN KERANGKA PENDANAAN | | | | | KELOMPOK SASARAN | PRAKIRAAN MAJU RENCANA TAHUN 2025 | | PERANGKAT DAERAH PENANGGUNG JAWAB | |
|----|-----------------|---|--|--|---|---|--|---------------------|--|------------------------------------|-----------|--|--------------------------------------|---------------------|--------------------------------------|---|
| | | | | | | | TARGET 2024 | PAGU INDIKATIF (Rp) | LOKASI | SUMBER DANA | PRIORITAS | | TARGET | PAGU INDIKATIF (Rp) | | |
| | | | | | | | | | | | NASIONAL | | | | | DAERAH |
| 1 | 2 | 3 | 4 | 5 | 6 | 7 | 8 | 9 | 10 | 11 | 12 | 13 | 14 | 15 | 16 | 17 |
| | | | <i>Jumlah Laporan Hasil Pelaksanaan Fasilitas, Pelaksanaan dan Evaluasi Penelitian dan Pengembangan Bidang Pemerintahan Umum</i> | 6 Laporan | | | 1 Laporan | 117.011.598,00 | - Kab. Madiun, Semua Kecamatan, Semua Kel/Desa | PENDAPATAN ASLI DAERAH (PAD) | - | PP7 - Peningkatan Ketertarikan, Ketertiban Umum dan peningkatan kualitas pelayanan publik bagi Masyarakat di Jawa Timur P.D.7 Penguatan Tata Kelola Pemerintahan dalam Meningkatkan Kualitas Pelayanan Publik dan stabilitas Keamanan, Ketertiban Pada Seluruh Elemen Masyarakat | - | 1 Laporan | 115.000.000,00 | BADAN PERENCANAAN PEMBANGUNAN RISET, DAN INOVASI DAERAH |
| | 5.05.02.2.01.12 | Pengelolaan Data Kelitbangan dan Peraturan | | | | | | | | | | | | | | |
| | | | <i>Jumlah Data Kelitbangan dan Peraturan yang Terkelola dengan Baik</i> | 6 Laporan | | | 1 Laporan | 136.324.005,00 | - Kab. Madiun, Semua Kecamatan, Semua Kel/Desa | DANA TRANSFER UMUM-DANA BAGI HASIL | - | PP7 - Peningkatan Ketertarikan, Ketertiban Umum dan peningkatan kualitas pelayanan publik bagi Masyarakat di Jawa Timur P.D.7 Penguatan Tata Kelola Pemerintahan dalam Meningkatkan Kualitas Pelayanan Publik dan stabilitas Keamanan, Ketertiban Pada Seluruh Elemen Masyarakat | - | 1 Laporan | 136.329.604,00 | BADAN PERENCANAAN PEMBANGUNAN RISET, DAN INOVASI DAERAH |

| NO | KODE | URUSAN / BIDANG URUSAN / PROGRAM / KEGIATAN / SUB KEGIATAN | INDIKATOR PROGRAM / KEGIATAN / SUB KEGIATAN | TARGET AKHIR PERIODE RENSTRA OPD | REALISASI CAPAIAN RENJA OPD TAHUN 2022 | PRAKIRAAN CAPAIAN TARGET RENJA OPD TAHUN 2023 | CAPAIAN KINERJA DAN KERANGKA PENDANAAN | | | | | | KELOMPOK SASARAN | PRAKIRAAN MAJU RENCANA TAHUN 2025 | | PERANGKAT DAERAH PENANGGUNG JAWAB |
|----|-----------------|--|---|----------------------------------|--|---|--|---------------------|--|------------------------------|-----------|--|------------------|-----------------------------------|---------------------|---|
| | | | | | | | TARGET 2024 | PAGU INDIKATIF (Rp) | LOKASI | SUMBER DANA | PRIORITAS | | | TARGET | PAGU INDIKATIF (Rp) | |
| | | | | | | | | | | | NASIONAL | DAERAH | | | | |
| 1 | 2 | 3 | 4 | 5 | 6 | 7 | 8 | 9 | 10 | 11 | 12 | 13 | 14 | 15 | 16 | 17 |
| | 5.05.02.2.02 | Penelitian dan Pengembangan Bidang Sosial dan Kependudukan | <i>Jumlah Rekomendasi kebijakan Bidang Sosial dan Kependudukan</i> | 6 Rekomendasi | | | 2 Rekomendasi | 218.883.600,00 | | | - | PP7 - Peningkatan Ketertarikan, Ketertiban Umum dan peningkatan kualitas pelayanan publik bagi Masyarakat di Jawa Timur P.D.7 Penguatan Tata Kelola Pemerintahan dalam Meningkatkan Kualitas Pelayanan Publik dan stabilitas Keamanan, Ketertiban Pada Seluruh Elemen Masyarakat | - | 2 Rekomendasi | 218.884.079,00 | BADAN PERENCANAAN PEMBANGUNAN RISET, DAN INOVASI DAERAH |
| | 5.05.02.2.02.01 | Penelitian dan Pengembangan Bidang Aspek- Aspek Sosial | | | | | | | | | | | | | | |
| | | | <i>Jumlah Dokumen Hasil Penelitian dan Pengembangan Bidang Aspek-Aspek Sosial</i> | 3 Dokumen | | | 1 Dokumen | 110.764.550,00 | - Kab. Madiun, Semua Kecamatan, Semua Kel/Desa | PENDAPATAN ASLI DAERAH (PAD) | - | PP7 - Peningkatan Ketertarikan, Ketertiban Umum dan peningkatan kualitas pelayanan publik bagi Masyarakat di Jawa Timur P.D.7 Penguatan Tata Kelola Pemerintahan dalam Meningkatkan Kualitas Pelayanan Publik dan stabilitas Keamanan, Ketertiban Pada Seluruh Elemen Masyarakat | - | 1 Dokumen | 110.764.817,00 | BADAN PERENCANAAN PEMBANGUNAN RISET, DAN INOVASI DAERAH |
| | 5.05.02.2.02.05 | Penelitian dan Pengembangan Pariwisata | | | | | | | | | | | | | | |

| NO | KODE | URUSAN / BIDANG URUSAN / PROGRAM / KEGIATAN / SUB KEGIATAN | INDIKATOR PROGRAM / KEGIATAN / SUB KEGIATAN | TARGET AKHIR PERIODE RENSTRA OPD | REALISASI CAPAIAN RENJA OPD TAHUN 2022 | PRAKIRAAN CAPAIAN TARGET RENJA OPD TAHUN 2023 | CAPAIAN KINERJA DAN KERANGKA PENDANAAN | | | | | | KELOMPOK SASARAN | PRAKIRAAN MAJU RENCANA TAHUN 2025 | | PERANGKAT DAERAH PENANGGUNG JAWAB |
|----|-----------------|---|--|--|---|---|--|---------------------|--|------------------------------|-----------|---|---------------------|--------------------------------------|---------------------|---|
| | | | | | | | TARGET 2024 | PAGU INDIKATIF (Rp) | LOKASI | SUMBER DANA | PRIORITAS | | | TARGET | PAGU INDIKATIF (Rp) | |
| | | | | | | | | | | | NASIONAL | DAERAH | | | | |
| 1 | 2 | 3 | 4 | 5 | 6 | 7 | 8 | 9 | 10 | 11 | 12 | 13 | 14 | 15 | 16 | 17 |
| | | | <i>Jumlah Dokumen Hasil Penelitian dan Pengembangan Pariwisata</i> | 3 Dokumen | | | 1 Dokumen | 108.119.050,00 | - Kab. Madiun, Semua Kecamatan, Semua Kel/Desa | PENDAPATAN ASLI DAERAH (PAD) | - | PP7 - Peningkatan Ke tentraman, Ketertiban Umum dan peningkata n kualitas pelayanan publik bagi Masyarakat di Jawa Timur P.D.7 Penguatan Tata Kelola Pemerintah an dalam M eningkatka n Kualitka n Kualitas Pelayanan Publik dan stabilitas Keamanan, Ketertiban Pada Seluruh Elemen Masyarakat | - | 1 Dokumen | 108.119.262,00 | BADAN PERENCANAAN PEMBANGUNAN RISET, DAN INOVASI DAERAH |
| | 5.05.02.2.03 | Penelitian dan Pengembangan Bidang Ekonomi dan Pembangunan | <i>Jumlah Rekomendasi kebijakan Bidang Ekonomi dan Pembangunan</i> | 6 Rekomend asi | | | 2 Rekomend asi | 295.835.134,00 | | | - | PP7 - Peningkatan Ke tentraman, Ketertiban Umum dan peningkata n kualitas pelayanan publik bagi Masyarakat di Jawa Timur P.D.7 Penguatan Tata Kelola Pemerintah an dalam M eningkatka n Kualitka n Kualitas Pelayanan Publik dan stabilitas Keamanan, Ketertiban Pada Seluruh Elemen Masyarakat | - | 2 Rekomend asi | 295.840.654,00 | BADAN PERENCANAAN PEMBANGUNAN RISET, DAN INOVASI DAERAH |
| | 5.05.02.2.03.09 | Penelitian dan Pengembangan Pekerjaan Umum | | | | | | | | | | | | | | |

| NO | KODE | URUSAN / BIDANG URUSAN / PROGRAM / KEGIATAN / SUB KEGIATAN | INDIKATOR PROGRAM / KEGIATAN / SUB KEGIATAN | TARGET AKHIR PERIODE RENSTRA OPD | REALISASI CAPAIAN RENJA OPD TAHUN 2022 | PRAKIRAAN CAPAIAN TARGET RENJA OPD TAHUN 2023 | CAPAIAN KINERJA DAN KERANGKA PENDANAAN | | | | | | KELOMPOK SASARAN | PRAKIRAAN MAJU RENCANA TAHUN 2025 | | PERANGKAT DAERAH PENANGGUNG JAWAB |
|----|-----------------|---|--|--|---|---|--|---------------------|--|------------------------------|-----------|---|---------------------|--------------------------------------|---------------------|---|
| | | | | | | | TARGET 2024 | PAGU INDIKATIF (Rp) | LOKASI | SUMBER DANA | PRIORITAS | | | TARGET | PAGU INDIKATIF (Rp) | |
| | | | | | | | | | | | NASIONAL | DAERAH | | | | |
| 1 | 2 | 3 | 4 | 5 | 6 | 7 | 8 | 9 | 10 | 11 | 12 | 13 | 14 | 15 | 16 | 17 |
| | | | <i>Jumlah Dokumen Hasil Penelitian dan Pengembangan Pekerjaan Umum</i> | 3 Dokumen | | | 1 Dokumen | 89.752.724,00 | - Kab. Madiun, Semua Kecamatan, Semua Kel/Desa | PENDAPATAN ASLI DAERAH (PAD) | - | PP7 - Peningkatan Ketentraman, Ketertiban Umum dan peningkatan kualitas pelayanan publik bagi Masyarakat di Jawa Timur P.D.7 Penguatan Tata Kelola Pemerintahan dalam Meningkatkan Kualitas Pelayanan Publik dan stabilitas Keamanan, Ketertiban Pada Seluruh Elemen Masyarakat | - | 1 Dokumen | 89.755.580,00 | BADAN PERENCANAAN PEMBANGUNAN RISET, DAN INOVASI DAERAH |
| | 5.05.02.2.03.10 | Penelitian dan Pengembangan Perhubungan | | | | | | | | | | | | | | |
| | | | <i>Jumlah Dokumen Hasil Penelitian dan Pengembangan Perhubungan</i> | 3 Dokumen | | | 1 Dokumen | 206.082.410,00 | - Kab. Madiun, Semua Kecamatan, Semua Kel/Desa | PENDAPATAN ASLI DAERAH (PAD) | - | PP7 - Peningkatan Ketentraman, Ketertiban Umum dan peningkatan kualitas pelayanan publik bagi Masyarakat di Jawa Timur P.D.7 Penguatan Tata Kelola Pemerintahan dalam Meningkatkan Kualitas Pelayanan Publik dan stabilitas Keamanan, Ketertiban Pada Seluruh Elemen Masyarakat | - | 1 Dokumen | 206.085.074,00 | BADAN PERENCANAAN PEMBANGUNAN RISET, DAN INOVASI DAERAH |

| NO | KODE | URUSAN / BIDANG URUSAN / PROGRAM / KEGIATAN / SUB KEGIATAN | INDIKATOR PROGRAM / KEGIATAN / SUB KEGIATAN | TARGET AKHIR PERIODE RENSTRA OPD | REALISASI CAPAIAN RENJA OPD TAHUN 2022 | PRAKIRAAN CAPAIAN TARGET RENJA OPD TAHUN 2023 | CAPAIAN KINERJA DAN KERANGKA PENDANAAN | | | | | | KELOMPOK SASARAN | PRAKIRAAN MAJU RENCANA TAHUN 2025 | | PERANGKAT DAERAH PENANGGUNG JAWAB |
|----|-----------------|--|--|----------------------------------|--|---|--|--------------------------|--|------------------------------|-----------|--|------------------|-----------------------------------|--------------------------|---|
| | | | | | | | TARGET 2024 | PAGU INDIKATIF (Rp) | LOKASI | SUMBER DANA | PRIORITAS | | | TARGET | PAGU INDIKATIF (Rp) | |
| | | | | | | | | | | | NASIONAL | DAERAH | | | | |
| 1 | 2 | 3 | 4 | 5 | 6 | 7 | 8 | 9 | 10 | 11 | 12 | 13 | 14 | 15 | 16 | 17 |
| | 5.05.02.2.04 | Pengembangan Inovasi dan Teknologi | Jumlah hasil-hasil kelibngan yang dipublikasin melalui jurnal Jumlah inovasi daerah yang dilaporkan | 30 artikel | | | 10 artikel 47 inovasi | 218.962.512,00 | | | - | PP7 - Peningkatan Ke tentraman, Ketertiban Umum dan peningkatan kualitas pelayanan publik bagi Masyarakat di Jawa Timur P.D.7 Penguatan Tata Kelola Pemerintahan dalam M eningkatkan Kualitas Pelayanan Publik dan stabilitas Keamanan, Ketertiban Pada Seluruh Elemen Masyarakat | - | 10 artikel 47 inovasi | 218.962.512,00 | BADAN PERENCANAAN PEMBANGUNAN RISET, DAN INOVASI DAERAH |
| | 5.05.02.2.04.01 | Penelitian, Pengembangan, dan Perekayasaan di Bidang Teknologi dan Inovasi | | | | | | | | | | | | | | |
| | | | Jumlah Dokumen Hasil Penelitian, Pengembangan, dan Perekayasaan di Bidang Teknologi dan Inovasi | 192 Dokumen | | | 1 Dokumen | 218.962.512,00 | - Kab. Madiun, Semua Kecamatan, Semua Kel/Desa | PENDAPATAN ASLI DAERAH (PAD) | - | PP7 - Peningkatan Ke tentraman, Ketertiban Umum dan peningkatan kualitas pelayanan publik bagi Masyarakat di Jawa Timur P.D.7 Penguatan Tata Kelola Pemerintahan dalam M eningkatkan Kualitas Pelayanan Publik dan stabilitas Keamanan, Ketertiban Pada Seluruh Elemen Masyarakat | - | 1 Dokumen | 218.962.512,00 | BADAN PERENCANAAN PEMBANGUNAN RISET, DAN INOVASI DAERAH |
| | | | JUMLAH | | | | | 12.422.166.123,00 | | | | | | | 12.081.770.198,00 | |

**RENCANA KERJA ORGANISASI PERANGKAT DAERAH (RENJA OPD)
BADAN PENGELOLAAN KEUANGAN DAN ASET DAERAH KAB. MADIUN
TAHUN 2024**

| NO | KODE | URUSAN / BIDANG URUSAN / PROGRAM / KEGIATAN / SUB KEGIATAN | INDIKATOR PROGRAM / KEGIATAN / SUB KEGIATAN | TARGET AKHIR PERIODE RENSTRA OPD | REALISASI CAPAIAN RENJA OPD TAHUN 2022 | PRAKIRAAN CAPAIAN TARGET RENJA OPD TAHUN 2023 | CAPAIAN KINERJA DAN KERANGKA PENDANAAN | | | | | | KELOMPOK SASARAN | PRAKIRAAN MAJU RENCANA TAHUN 2025 | | PERANGKAT DAERAH PENANGGUNG JAWAB | |
|----|-----------------|---|---|--|---|---|--|--------------------------|---|---|-----------|--------|---------------------|--------------------------------------|---------------------------|--|--|
| | | | | | | | TARGET 2024 | PAGU INDIKATIF (Rp) | LOKASI | SUMBER DANA | PRIORITAS | | | TARGET | PAGU INDIKATIF (Rp) | | |
| | | | | | | | | | | | NASIONAL | DAERAH | | | | | |
| 1 | 2 | 3 | 4 | 5 | 6 | 7 | 8 | 9 | 10 | 11 | 12 | 13 | 14 | 15 | 16 | 17 | |
| | | BADAN PENGELOLAAN KEUANGAN DAN ASET DAERAH | | | | | | 69.142.163.971,00 | | | | | | | 492.594.376.501,00 | | |
| | 5 | UNSUR PENUNJANG URUSAN PEMERINTAHAN | | | | | | 69.047.163.971,00 | | | | | | | 492.489.376.501,00 | | |
| | 5.02 | KEUANGAN | | | | | | 69.047.163.971,00 | | | | | | | 492.489.376.501,00 | | |
| 1. | 5.02.01 | PROGRAM PENUNJANG URUSAN PEMERINTAHAN DAERAH KABUPATEN/KOTA | <i>Kepuasan ASN terhadap pelayanan kesekretariatan Perangkat Daerah Nilai Pengawasan Kearsipan Internal Nilai SAKIP Perangkat Daerah</i> | 71,74 nilai | | | 85 persen 60,94 nilai 81 nilai | 30.326.476.500,00 | | | | | | 85 persen 60,94 nilai 81 nilai | 36.233.250.379,00 | | |
| | 5.02.01.2.01 | Perencanaan, Panganggaran, dan Evaluasi Kinerja Perangkat Daerah | <i>Prosentase penyusunan Perencanaan Panganggaran dan Evaluasi Kinerja Perangkat Daerah tepat waktu</i> | 100 persen | | | 100 persen | 81.788.789,00 | | | - | - | - | 100 persen | 805.719.605,00 | BADAN PENGELOLAAN KEUANGAN DAN ASET DAERAH | |
| | 5.02.01.2.01.06 | Koordinasi dan Penyusunan Laporan Capaian Kinerja dan Ikhtisar Realisasi Kinerja SKPD | | | | | | | | | | | | | | | |
| | | | <i>Jumlah Laporan Capaian Kinerja dan Ikhtisar Realisasi Kinerja SKPD dan Laporan Hasil Koordinasi Penyusunan Laporan Capaian Kinerja dan Ikhtisar Realisasi Kinerja SKPD</i> | | | | 12 Laporan | 77.979.702,00 | - Kab. Madiun, Semua Kecamatan, Semua Kel/Desa | LAIN-LAIN PENDAPATAN DAERAH YANG SAH | - | - | - | 12 Laporan | 213.534.291,00 | BADAN PENGELOLAAN KEUANGAN DAN ASET DAERAH | |
| | 5.02.01.2.01.07 | Evaluasi Kinerja Perangkat Daerah | | | | | | | | | | | | | | | |
| | | | <i>Jumlah Laporan Evaluasi Kinerja Perangkat Daerah</i> | 33 Laporan | | | 15 Laporan | 3.809.087,00 | - Kab. Madiun, Semua Kecamatan, Semua Kel/Desa | LAIN-LAIN PENDAPATAN DAERAH YANG SAH | - | - | - | 15 Laporan | 592.185.314,00 | BADAN PENGELOLAAN KEUANGAN DAN ASET DAERAH | |
| | 5.02.01.2.02 | Administrasi Keuangan Perangkat Daerah | <i>Administrasi Umum Perangkat Daerah</i> | 100 persen | | | 100 persen | 27.915.853.852,00 | | | - | - | - | 100 persen | 29.542.583.545,00 | BADAN PENGELOLAAN KEUANGAN DAN ASET DAERAH | |
| | 5.02.01.2.02.01 | Penyediaan Gaji dan Tunjangan ASN | | | | | | | | | | | | | | | |
| | | | <i>Jumlah Orang yang Menerima Gaji dan Tunjangan ASN</i> | 35 Orang/bulan | | | 41 Orang/bulan | 27.766.797.852,00 | - Kab. Madiun, Semua Kecamatan, Semua Kel/Desa | DANA TRANSFER UMUM-DANA ALOKASI UMUM | - | - | - | 41 Orang/bulan | 29.155.137.745,00 | BADAN PENGELOLAAN KEUANGAN DAN ASET DAERAH | |
| | 5.02.01.2.02.02 | Penyediaan Administrasi Pelaksanaan Tugas ASN | | | | | | | | | | | | | | | |
| | | | <i>Jumlah Dokumen Hasil Penyediaan Administrasi Pelaksanaan Tugas ASN</i> | 3 Dokumen | | | 12 Dokumen | 149.056.000,00 | - Kab. Madiun, Semua Kecamatan, Semua Kel/Desa | PENDAPATAN ASLI DAERAH (PAD) | - | - | - | 12 Dokumen | 387.445.800,00 | BADAN PENGELOLAAN KEUANGAN DAN ASET DAERAH | |
| | 5.02.01.2.05 | Administrasi Kepegawaian Perangkat Daerah | <i>Persentase aparatur penatausahaan keuangan yang mengikuti pembinaan pengelolaan keuangan daerah</i> | 100 persen | | | 100 persen | 54.000.000,00 | | | - | - | - | 100 persen | 56.700.000,00 | BADAN PENGELOLAAN KEUANGAN DAN ASET DAERAH | |
| | 5.02.01.2.05.11 | Bimbingan Teknis Implementasi Peraturan Perundang-Undangan | | | | | | | | | | | | | | | |

| NO | KODE | URUSAN / BIDANG URUSAN / PROGRAM / KEGIATAN / SUB KEGIATAN | INDIKATOR PROGRAM / KEGIATAN / SUB KEGIATAN | TARGET AKHIR PERIODE RENSTRA OPD | REALISASI CAPAIAN RENJA OPD TAHUN 2022 | PRAKIRAAN CAPAIAN TARGET RENJA OPD TAHUN 2023 | CAPAIAN KINERJA DAN KERANGKA PENDANAAN | | | | | KELOMPOK SASARAN | PRAKIRAAN MAJU RENCANA TAHUN 2025 | | PERANGKAT DAERAH PENANGGUNG JAWAB | |
|----|-----------------|--|--|----------------------------------|--|---|--|---------------------|--|--|-----------|------------------|-----------------------------------|--------------------------|-----------------------------------|--|
| | | | | | | | TARGET 2024 | PAGU INDIKATIF (Rp) | LOKASI | SUMBER DANA | PRIORITAS | | TARGET | PAGU INDIKATIF (Rp) | | |
| | | | | | | | | | | | NASIONAL | | | | | DAERAH |
| 1 | 2 | 3 | 4 | 5 | 6 | 7 | 8 | 9 | 10 | 11 | 12 | 13 | 14 | 15 | 16 | 17 |
| | | | <i>Jumlah Orang yang Mengikuti Bimbingan Teknis Implementasi Peraturan Perundang-Undangan</i> | 27 Orang | | | 15 Orang | 54.000.000,00 | - Kab. Madiun, Semua Kecamatan, Semua Kel/Desa | PENDAPATAN ASLI DAERAH (PAD) | - | - | - | 15 Orang | 56.700.000,00 | BADAN PENGELOLAAN KEUANGAN DAN ASET DAERAH |
| | 5.02.01.2.06 | Administrasi Umum Perangkat Daerah | <i>Persentase ketersediaan sarana penunjang kinerja terpenuhi Persentase arsip Aktif yang dibuatkan daftar arsip</i> | 100 persen | | | 100 persen 100 persen | 63.584.895,00 | | | - | - | - | 100 persen 100 persen | 883.113.336,00 | BADAN PENGELOLAAN KEUANGAN DAN ASET DAERAH |
| | 5.02.01.2.06.01 | Penyediaan Komponen Instalasi Listrik/Penerangan Bangunan Kantor | | | | | | | | | | | | | | |
| | | | <i>Jumlah Paket Komponen Instalasi Listrik/Penerangan Bangunan Kantor yang Disediakan</i> | 1 Paket | | | 30 Paket | 3.771.225,00 | - Kab. Madiun, Semua Kecamatan, Semua Kel/Desa | LAIN-LAIN PENDAPATAN DAERAH YANG SAH | - | - | - | 30 Paket | 14.748.959,00 | BADAN PENGELOLAAN KEUANGAN DAN ASET DAERAH |
| | 5.02.01.2.06.02 | Penyediaan Peralatan dan Perlengkapan Kantor | | | | | | | | | | | | | | |
| | | | <i>Jumlah Paket Peralatan dan Perlengkapan Kantor yang Disediakan</i> | 6 Paket | | | 50 Paket | 29.423.325,00 | - Kab. Madiun, Semua Kecamatan, Semua Kel/Desa | PENDAPATAN ASLI DAERAH (PAD), LAIN-LAIN PENDAPATAN DAERAH YANG SAH | - | - | - | 50 Paket | 345.850.277,00 | BADAN PENGELOLAAN KEUANGAN DAN ASET DAERAH |
| | 5.02.01.2.06.04 | Penyediaan Bahan Logistik Kantor | | | | | | | | | | | | | | |
| | | | <i>Jumlah Paket Bahan Logistik Kantor yang Disediakan</i> | 5 Paket | | | 150 Paket | 13.618.800,00 | - Kab. Madiun, Semua Kecamatan, Semua Kel/Desa | LAIN-LAIN PENDAPATAN DAERAH YANG SAH | - | - | - | 150 Paket | 410.024.119,00 | BADAN PENGELOLAAN KEUANGAN DAN ASET DAERAH |
| | 5.02.01.2.06.05 | Penyediaan Barang Cetak dan Penggandaan | | | | | | | | | | | | | | |
| | | | <i>Jumlah Paket Barang Cetak dan Penggandaan yang Disediakan</i> | 1 Paket | | | 100 Paket | 16.771.545,00 | - Kab. Madiun, Semua Kecamatan, Semua Kel/Desa | LAIN-LAIN PENDAPATAN DAERAH YANG SAH | - | - | - | 100 Paket | 112.489.981,00 | BADAN PENGELOLAAN KEUANGAN DAN ASET DAERAH |
| | 5.02.01.2.08 | Penyediaan Jasa Penunjang Urusan Pemerintahan Daerah | <i>Persentase kebutuhan operasional kantor yang terpenuhi</i> | 100 persen | | | 100 persen | 1.535.570.310,00 | | | - | - | - | 100 persen | 4.002.435.340,00 | BADAN PENGELOLAAN KEUANGAN DAN ASET DAERAH |
| | 5.02.01.2.08.01 | Penyediaan Jasa Surat Menyurat | | | | | | | | | | | | | | |
| | | | <i>Jumlah Laporan Penyediaan Jasa Surat Menyurat</i> | 8 Laporan | | | 12 Laporan | 2.000.000,00 | - Kab. Madiun, Semua Kecamatan, Semua Kel/Desa | LAIN-LAIN PENDAPATAN DAERAH YANG SAH | - | - | - | 12 Laporan | 2.100.000,00 | BADAN PENGELOLAAN KEUANGAN DAN ASET DAERAH |
| | 5.02.01.2.08.02 | Penyediaan Jasa Komunikasi, Sumber Daya Air dan Listrik | | | | | | | | | | | | | | |
| | | | <i>Jumlah Laporan Penyediaan Jasa Komunikasi, Sumber Daya Air dan Listrik yang Disediakan</i> | 12 Laporan | | | 50 Laporan | 149.132.950,00 | - Kab. Madiun, Semua Kecamatan, Semua Kel/Desa | LAIN-LAIN PENDAPATAN DAERAH YANG SAH | - | - | - | 50 Laporan | 161.138.544,00 | BADAN PENGELOLAAN KEUANGAN DAN ASET DAERAH |
| | 5.02.01.2.08.04 | Penyediaan Jasa Pelayanan Umum Kantor | | | | | | | | | | | | | | |

| NO | KODE | URUSAN / BIDANG URUSAN / PROGRAM / KEGIATAN / SUB KEGIATAN | INDIKATOR PROGRAM / KEGIATAN / SUB KEGIATAN | TARGET AKHIR PERIODE RENSTRA OPD | REALISASI CAPAIAN RENJA OPD TAHUN 2022 | PRAKIRAAN CAPAIAN TARGET RENJA OPD TAHUN 2023 | CAPAIAN KINERJA DAN KERANGKA PENDANAAN | | | | | | KELOMPOK SASARAN | PRAKIRAAN MAJU RENCANA TAHUN 2025 | | PERANGKAT DAERAH PENANGGUNG JAWAB |
|----|-----------------|---|---|----------------------------------|--|---|--|--------------------------|--|--|-----------|--------|------------------|-----------------------------------|---------------------------|--|
| | | | | | | | TARGET 2024 | PAGU INDIKATIF (Rp) | LOKASI | SUMBER DANA | PRIORITAS | | | TARGET | PAGU INDIKATIF (Rp) | |
| | | | | | | | | | | | NASIONAL | DAERAH | | | | |
| 1 | 2 | 3 | 4 | 5 | 6 | 7 | 8 | 9 | 10 | 11 | 12 | 13 | 14 | 15 | 16 | 17 |
| | | | <i>Jumlah Laporan Penyediaan Jasa Pelayanan Umum Kantor yang Disediakan</i> | 12 Laporan | | | 12 Laporan | 1.384.437.360,00 | - Kab. Madiun, Semua Kecamatan, Semua Kel/Desa | LAIN-LAIN PENDAPATAN DAERAH YANG SAH, DANA TRANSFER UMUM-DANA BAGI HASIL | - | - | - | 12 Laporan | 3.839.196.796,00 | BADAN PENGELOLAAN KEUANGAN DAN ASET DAERAH |
| | 5.02.01.2.09 | Pemeliharaan Barang Milik Daerah Penunjang Urusan Pemerintahan Daerah | <i>Persentase ketersediaan sarana penunjang kinerja dalam kondisi baik</i> | 100 persen | | | 100 persen | 675.678.654,00 | | | - | - | - | 100 persen | 942.698.553,00 | BADAN PENGELOLAAN KEUANGAN DAN ASET DAERAH |
| | 5.02.01.2.09.01 | Penyediaan Jasa Pemeliharaan, Biaya Pemeliharaan, dan Pajak Kendaraan Perorangan Dinas atau Kendaraan Dinas Jabatan | | | | | | | | | | | | | | |
| | | | <i>Jumlah Kendaraan Perorangan Dinas atau Kendaraan Dinas Jabatan yang Dipelihara dan Dibayarkan Pajaknya</i> | 18 Unit | | | 38 Unit | 438.410.604,00 | - Kab. Madiun, Semua Kecamatan, Semua Kel/Desa | LAIN-LAIN PENDAPATAN DAERAH YANG SAH | - | - | - | 38 Unit | 610.029.888,00 | BADAN PENGELOLAAN KEUANGAN DAN ASET DAERAH |
| | 5.02.01.2.09.06 | Pemeliharaan Peralatan dan Mesin Lainnya | | | | | | | | | | | | | | |
| | | | <i>Jumlah Peralatan dan Mesin Lainnya yang Dipelihara</i> | 10 Unit | | | 60 Unit | 71.656.050,00 | - Kab. Madiun, Semua Kecamatan, Semua Kel/Desa | LAIN-LAIN PENDAPATAN DAERAH YANG SAH | - | - | - | 60 Unit | 157.843.665,00 | BADAN PENGELOLAAN KEUANGAN DAN ASET DAERAH |
| | 5.02.01.2.09.09 | Pemeliharaan/Rehabilitasi Gedung Kantor dan Bangunan Lainnya | | | | | | | | | | | | | | |
| | | | <i>Jumlah Gedung Kantor dan Bangunan Lainnya yang Dipelihara/Direhabilitasi</i> | 1 Unit | | | 1 Unit | 165.612.000,00 | - Kab. Madiun, Semua Kecamatan, Semua Kel/Desa | LAIN-LAIN PENDAPATAN DAERAH YANG SAH | - | - | - | 1 Unit | 174.825.000,00 | BADAN PENGELOLAAN KEUANGAN DAN ASET DAERAH |
| 2. | 5.02.02 | PROGRAM PENGELOLAAN KEUANGAN DAERAH | <i>Persentase Penyerapan Anggaran</i> | 90 persen | | | 90 persen | 35.522.687.611,00 | | | | | | 90 persen | 450.590.798.979,00 | |
| | 5.02.02.2.01 | Koordinasi dan Penyusunan Rencana Anggaran Daerah | <i>Persentase Perangkat Daerah yang patuh dalam penyusunan APBD</i> | 100 persen | | | 100 persen | 112.454.100,00 | | | - | - | - | 100 persen | 2.432.489.475,00 | BADAN PENGELOLAAN KEUANGAN DAN ASET DAERAH |
| | 5.02.02.2.01.01 | Koordinasi dan Penyusunan KUA dan PPAS | | | | | | | | | | | | | | |
| | | | <i>Jumlah Dokumen KUA dan PPAS yang Disusun</i> | 6 Dokumen | | | 2 Dokumen | 6.660.000,00 | - Kab. Madiun, Semua Kecamatan, Semua Kel/Desa | PENDAPATAN ASLI DAERAH (PAD) | - | - | - | 2 Dokumen | 60.298.360,00 | BADAN PENGELOLAAN KEUANGAN DAN ASET DAERAH |
| | 5.02.02.2.01.02 | Koordinasi dan Penyusunan Perubahan KUA dan Perubahan PPAS | | | | | | | | | | | | | | |
| | | | <i>Jumlah Dokumen Perubahan KUA dan Perubahan PPAS yang Disusun</i> | 6 Dokumen | | | 2 Dokumen | 6.660.000,00 | - Kab. Madiun, Semua Kecamatan, Semua Kel/Desa | PENDAPATAN ASLI DAERAH (PAD) | - | - | - | 2 Dokumen | 62.593.755,00 | BADAN PENGELOLAAN KEUANGAN DAN ASET DAERAH |
| | 5.02.02.2.01.03 | Koordinasi, Penyusunan dan Verifikasi RKA-SKPD | | | | | | | | | | | | | | |
| | | | <i>Jumlah RKA-SKPD yang Diverifikasi</i> | 6000 Dokumen | | | 2000 Dokumen | 19.980.000,00 | - Kab. Madiun, Semua Kecamatan, Semua Kel/Desa | PENDAPATAN ASLI DAERAH (PAD) | - | - | - | 2000 Dokumen | 33.989.256,00 | BADAN PENGELOLAAN KEUANGAN DAN ASET DAERAH |
| | 5.02.02.2.01.04 | Koordinasi, Penyusunan dan Verifikasi Perubahan RKA-SKPD | | | | | | | | | | | | | | |

| NO | KODE | URUSAN / BIDANG URUSAN / PROGRAM / KEGIATAN / SUB KEGIATAN | INDIKATOR PROGRAM / KEGIATAN / SUB KEGIATAN | TARGET AKHIR PERIODE RENSTRA OPD | REALISASI CAPAIAN RENJA OPD TAHUN 2022 | PRAKIRAAN CAPAIAN TARGET RENJA OPD TAHUN 2023 | CAPAIAN KINERJA DAN KERANGKA PENDANAAN | | | | | | KELOMPOK SASARAN | PRAKIRAAN MAJU RENCANA TAHUN 2025 | | PERANGKAT DAERAH PENANGGUNG JAWAB |
|----|-----------------|--|---|----------------------------------|--|---|--|---------------------|--|--------------------------------------|-----------|--------|------------------|-----------------------------------|---------------------|--|
| | | | | | | | TARGET 2024 | PAGU INDIKATIF (Rp) | LOKASI | SUMBER DANA | PRIORITAS | | | TARGET | PAGU INDIKATIF (Rp) | |
| | | | | | | | | | | | NASIONAL | DAERAH | | | | |
| 1 | 2 | 3 | 4 | 5 | 6 | 7 | 8 | 9 | 10 | 11 | 12 | 13 | 14 | 15 | 16 | 17 |
| | | | <i>Jumlah Perubahan RKA-SKPD yang Diverifikasi</i> | 6000 Dokumen | | | 2000 Dokumen | 19.980.000,00 | - Kab. Madiun, Semua Kecamatan, Semua Kel/Desa | PENDAPATAN ASLI DAERAH (PAD) | - | - | - | 2000 Dokumen | 34.583.881,00 | BADAN PENGELOLAAN KEUANGAN DAN ASET DAERAH |
| | 5.02.02.2.01.05 | Koordinasi, Penyusunan dan Verifikasi DPA-SKPD | | | | | | | | | | | | | | |
| | | | <i>Jumlah DPA- SKPD yang Diverifikasi</i> | 183 Dokumen | | | 61 Dokumen | 8.325.000,00 | - Kab. Madiun, Semua Kecamatan, Semua Kel/Desa | PENDAPATAN ASLI DAERAH (PAD) | - | - | - | 61 Dokumen | 29.844.675,00 | BADAN PENGELOLAAN KEUANGAN DAN ASET DAERAH |
| | 5.02.02.2.01.06 | Koordinasi, Penyusunan dan Verifikasi Perubahan DPA-SKPD | | | | | | | | | | | | | | |
| | | | <i>Jumlah Perubahan DPA-SKPD yang Diverifikasi</i> | 183 Dokumen | | | 61 Dokumen | 12.420.900,00 | - Kab. Madiun, Semua Kecamatan, Semua Kel/Desa | PENDAPATAN ASLI DAERAH (PAD) | - | - | - | 61 Dokumen | 29.844.675,00 | BADAN PENGELOLAAN KEUANGAN DAN ASET DAERAH |
| | 5.02.02.2.01.07 | Koordinasi dan Penyusunan Peraturan Daerah tentang APBD dan Peraturan Kepala Daerah tentang Penjabaran APBD | | | | | | | | | | | | | | |
| | | | <i>Jumlah Peraturan Daerah tentang APBD dan Peraturan Kepala Daerah tentang Penjabaran APBD</i> | 18 Dokumen | | | 6 Dokumen | 4.662.000,00 | - Kab. Madiun, Semua Kecamatan, Semua Kel/Desa | PENDAPATAN ASLI DAERAH (PAD) | - | - | - | 6 Dokumen | 1.062.711.308,00 | BADAN PENGELOLAAN KEUANGAN DAN ASET DAERAH |
| | 5.02.02.2.01.08 | Koordinasi dan Penyusunan Peraturan Daerah tentang Perubahan APBD dan Peraturan Kepala Daerah tentang Penjabaran Perubahan APBD | | | | | | | | | | | | | | |
| | | | <i>Jumlah Peraturan Daerah tentang Perubahan APBD dan Peraturan Kepala Daerah tentang Penjabaran Perubahan APBD</i> | 24 Dokumen | | | 8 Dokumen | 4.662.000,00 | - Kab. Madiun, Semua Kecamatan, Semua Kel/Desa | LAIN-LAIN PENDAPATAN DAERAH YANG SAH | - | - | - | 8 Dokumen | 222.779.174,00 | BADAN PENGELOLAAN KEUANGAN DAN ASET DAERAH |
| | 5.02.02.2.01.09 | Koordinasi dan Penyusunan Regulasi serta Kebijakan Bidang Anggaran | | | | | | | | | | | | | | |
| | | | <i>Jumlah Dokumen Regulasi serta Kebijakan Bidang Anggaran</i> | 45 Dokumen | | | 15 Dokumen | 9.990.000,00 | - Kab. Madiun, Semua Kecamatan, Semua Kel/Desa | LAIN-LAIN PENDAPATAN DAERAH YANG SAH | - | - | - | 15 Dokumen | 589.534.785,00 | BADAN PENGELOLAAN KEUANGAN DAN ASET DAERAH |
| | 5.02.02.2.01.13 | Pembinaan Perencanaan Penganggaran Daerah Pemerintah Kabupaten/Kota | | | | | | | | | | | | | | |
| | | | <i>Jumlah Orang yang Mengikuti Pembinaan Penganggaran Daerah Pemerintah Kabupaten/Kota</i> | 495 Orang | | | 165 Orang | 19.114.200,00 | - Kab. Madiun, Semua Kecamatan, Semua Kel/Desa | LAIN-LAIN PENDAPATAN DAERAH YANG SAH | - | - | - | 165 Orang | 306.309.606,00 | BADAN PENGELOLAAN KEUANGAN DAN ASET DAERAH |
| | 5.02.02.2.02 | Koordinasi dan Pengelolaan Perbendaharaan Daerah | <i>Persentase Perangkat Daerah yang telah memenuhi kelengkapan dokumen pencairan anggaran</i> | 100 persen | | | 100 persen | 167.938.500,00 | | | - | - | - | 100 persen | 1.592.215.638,00 | BADAN PENGELOLAAN KEUANGAN DAN ASET DAERAH |
| | 5.02.02.2.02.03 | Penyiapan, Pelaksanaan Pengendalian dan Penerbitan Anggaran Kas dan SPD | | | | | | | | | | | | | | |
| | | | <i>Jumlah Dokumen Hasil Pengendalian dan Penerbitan Anggaran Kas dan SPD</i> | 36 Dokumen | | | 12 Dokumen | 82.500.000,00 | - Kab. Madiun, Semua Kecamatan, Semua Kel/Desa | LAIN-LAIN PENDAPATAN DAERAH YANG SAH | - | - | - | 12 Dokumen | 488.654.966,00 | BADAN PENGELOLAAN KEUANGAN DAN ASET DAERAH |
| | 5.02.02.2.02.05 | Koordinasi, Fasilitasi, Asistensi, Sinkronisasi, Supervisi, Monitoring dan Evaluasi Pengelolaan Dana Perimbangan dan Dana Transfer Lainnya | | | | | | | | | | | | | | |

| NO | KODE | URUSAN / BIDANG URUSAN / PROGRAM / KEGIATAN / SUB KEGIATAN | INDIKATOR PROGRAM / KEGIATAN / SUB KEGIATAN | TARGET AKHIR PERIODE RENSTRA OPD | REALISASI CAPAIAN RENJA OPD TAHUN 2022 | PRAKIRAAN CAPAIAN TARGET RENJA OPD TAHUN 2023 | CAPAIAN KINERJA DAN KERANGKA PENDANAAN | | | | | KELOMPOK SASARAN | PRAKIRAAN MAJU RENCANA TAHUN 2025 | | PERANGKAT DAERAH PENANGGUNG JAWAB | |
|----|-----------------|---|--|----------------------------------|--|---|--|---------------------|--|--|-----------|------------------|-----------------------------------|---------------------|-----------------------------------|--|
| | | | | | | | TARGET 2024 | PAGU INDIKATIF (Rp) | LOKASI | SUMBER DANA | PRIORITAS | | TARGET | PAGU INDIKATIF (Rp) | | |
| | | | | | | | | | | | NASIONAL | | | | | DAERAH |
| 1 | 2 | 3 | 4 | 5 | 6 | 7 | 8 | 9 | 10 | 11 | 12 | 13 | 14 | 15 | 16 | 17 |
| | | | <i>Jumlah Dokumen Hasil Koordinasi, Fasilitasi, Asistensi, Sinkronisasi, Supervisi, Monitoring, dan Evaluasi Pengelolaan Dana Perimbangan dan Dana Transfer Lainnya</i> | 12 Dokumen | | | 4 Dokumen | 49.416.000,00 | - Kab. Madiun, Semua Kecamatan, Semua Kel/Desa | PENDAPATAN ASLI DAERAH (PAD) | - | - | - | 4 Dokumen | 411.785.220,00 | BADAN PENGELOLAAN KEUANGAN DAN ASET DAERAH |
| | 5.02.02.2.02.06 | Koordinasi, Pelaksanaan Kerja Sama dan Pemantauan Transaksi Non Tunai dengan Lembaga Keuangan Bank dan Lembaga Keuangan Bukan Bank | | | | | | | | | | | | | | |
| | | | <i>Jumlah Dokumen Hasil Koordinasi, Pelaksanaan Kerja Sama dan Pemantauan Transaksi Non Tunai dengan Lembaga Keuangan Bank dan Lembaga Keuangan Bukan Bank</i> | 6 Dokumen | | | 2 Dokumen | 12.862.500,00 | - Kab. Madiun, Semua Kecamatan, Semua Kel/Desa | PENDAPATAN ASLI DAERAH (PAD) | - | - | - | 2 Dokumen | 251.861.767,00 | BADAN PENGELOLAAN KEUANGAN DAN ASET DAERAH |
| | 5.02.02.2.02.07 | Koordinasi dan Penyusunan Laporan Realisasi Penerimaan dan Pengeluaran Kas Daerah, Laporan Aliran Kas, dan Pelaksanaan Pemungutan/ Pematangan dan Penyetoran Perhitungan Fihak Ketiga (PFK) | | | | | | | | | | | | | | |
| | | | <i>Jumlah Laporan Realisasi Penerimaan dan Pengeluaran Kas Daerah, Laporan Aliran Kas, dan Pelaksanaan Pemungutan/Pematangan dan Penyetoran Perhitungan Fihak Ketiga (PFK) dan Laporan Hasil Koordinasi dalam rangka Penyusunan Laporan Realisasi Penerimaan dan Pengeluaran Kas Daerah, Laporan Aliran Kas, dan Pelaksanaan Pemungutan/Pematangan dan Penyetoran Perhitungan Fihak Ketiga (PFK)</i> | 12 Laporan | | | 4 Laporan | 17.250.000,00 | - Kab. Madiun, Semua Kecamatan, Semua Kel/Desa | PENDAPATAN ASLI DAERAH (PAD) | - | - | - | 4 Laporan | 167.475.354,00 | BADAN PENGELOLAAN KEUANGAN DAN ASET DAERAH |
| | 5.02.02.2.02.09 | Rekonsiliasi Data Penerimaan dan Pengeluaran Kas serta Pemungutan dan Pematangan atas SP2D dengan Instansi Terkait | | | | | | | | | | | | | | |
| | | | <i>Jumlah Dokumen Hasil Rekonsiliasi Data Penerimaan dan Pengeluaran Kas serta Pemungutan dan Pematangan atas SP2D dengan Instansi Terkait</i> | 36 Dokumen | | | 12 Dokumen | 5.910.000,00 | - Kab. Madiun, Semua Kecamatan, Semua Kel/Desa | PENDAPATAN ASLI DAERAH (PAD), LAIN-LAIN PENDAPATAN DAERAH YANG SAH | - | - | - | 12 Dokumen | 272.438.331,00 | BADAN PENGELOLAAN KEUANGAN DAN ASET DAERAH |
| | 5.02.02.2.03 | Koordinasi dan Pelaksanaan Akuntansi dan Pelaporan Keuangan Daerah | <i>Persentase laporan keuangan Perangkat Daerah yang akuntabel</i> | 100 persen | | | 100 persen | 53.918.361,00 | | | - | - | - | 100 persen | 311.333.866,00 | BADAN PENGELOLAAN KEUANGAN DAN ASET DAERAH |
| | 5.02.02.2.03.03 | Koordinasi Penyusunan Laporan Pertanggungjawaban Pelaksanaan APBD Bulanan, Triwulanan dan Semesteran | | | | | | | | | | | | | | |
| | | | <i>Jumlah Laporan Pertanggungjawaban Pelaksanaan APBD Bulanan, Triwulanan dan Semesteran</i> | 264 Laporan | | | 88 Laporan | 11.381.163,00 | - Kab. Madiun, Semua Kecamatan, Semua Kel/Desa | PENDAPATAN ASLI DAERAH (PAD) | - | - | - | 88 Laporan | 15.447.062,00 | BADAN PENGELOLAAN KEUANGAN DAN ASET DAERAH |
| | 5.02.02.2.03.05 | Koordinasi dan Penyusunan Rancangan Peraturan Daerah tentang Pertanggungjawaban Pelaksanaan APBD Kabupaten/Kota dan Rancangan Peraturan Kepala Daerah tentang Penjabaran Pertanggungjawaban Pelaksanaan APBD Kabupaten/Kota | | | | | | | | | | | | | | |

| NO | KODE | URUSAN / BIDANG URUSAN / PROGRAM / KEGIATAN / SUB KEGIATAN | INDIKATOR PROGRAM / KEGIATAN / SUB KEGIATAN | TARGET AKHIR PERIODE RENSTRA OPD | REALISASI CAPAIAN RENJA OPD TAHUN 2022 | PRAKIRAAN CAPAIAN TARGET RENJA OPD TAHUN 2023 | CAPAIAN KINERJA DAN KERANGKA PENDANAAN | | | | | | KELOMPOK SASARAN | PRAKIRAAN MAJU RENCANA TAHUN 2025 | | PERANGKAT DAERAH PENANGGUNG JAWAB |
|----|-----------------|---|---|----------------------------------|--|---|--|-------------------------|--|---|-----------|--------|------------------|-----------------------------------|-------------------------|--|
| | | | | | | | TARGET 2024 | PAGU INDIKATIF (Rp) | LOKASI | SUMBER DANA | PRIORITAS | | | TARGET | PAGU INDIKATIF (Rp) | |
| | | | | | | | | | | | NASIONAL | DAERAH | | | | |
| 1 | 2 | 3 | 4 | 5 | 6 | 7 | 8 | 9 | 10 | 11 | 12 | 13 | 14 | 15 | 16 | 17 |
| | | | <i>Jumlah Rancangan Peraturan Daerah tentang Pertanggungjawaban Pelaksanaan APBD Kabupaten/Kota dan Rancangan Peraturan Kepala Daerah tentang Penjabaran Pertanggungjawaban Pelaksanaan APBD Kabupaten/Kota</i> | 594 Dokumen | | | 198 Dokumen | 28.105.200,00 | - Kab. Madiun, Semua Kecamatan, Semua Kel/Desa | PENDAPATAN ASLI DAERAH (PAD) | - | - | - | 198 Dokumen | 247.769.575,00 | BADAN PENGELOLAAN KEUANGAN DAN ASET DAERAH |
| | 5.02.02.2.03.09 | Penyusunan Kebijakan dan Panduan Teknis Operasional Penyelenggaraan Akuntansi Pemerintah Daerah | | | | | | | | | | | | | | |
| | | | <i>Jumlah Kebijakan dan Panduan Teknis Operasional Penyelenggaraan Akuntansi Pemerintah Daerah</i> | 6 Dokumen | | | 2 Dokumen | 14.431.998,00 | - Kab. Madiun, Semua Kecamatan, Semua Kel/Desa | PENDAPATAN ASLI DAERAH (PAD) | - | - | - | 2 Dokumen | 48.117.229,00 | BADAN PENGELOLAAN KEUANGAN DAN ASET DAERAH |
| | 5.02.02.2.04 | Penunjang Urusan Kewenangan Pengelolaan Keuangan Daerah | <i>Persentase Perangkat Daerah yang telah memenuhi kelengkapan dokumen pencairan anggaran</i> | 100 persen | | | 100 persen | 435.188.376.650,00 | | | - | - | - | 100 persen | 446.254.760.000,00 | BADAN PENGELOLAAN KEUANGAN DAN ASET DAERAH |
| | 5.02.02.2.04.08 | Analisis Perencanaan dan Penyaluran Bantuan Keuangan | | | | | | | | | | | | | | |
| | | | <i>Jumlah Laporan Hasil Analisis Perencanaan dan Penyaluran Bantuan Keuangan</i> | 36 Laporan | | | 12 Laporan | 4156.230.650,00 | - Kab. Madiun, Semua Kecamatan, Semua Kel/Desa | PENDAPATAN ASLI DAERAH (PAD), DANA DESA, DANA TRANSFER UMUM-DANA BAGI HASIL, DANA TRANSFER UMUM-DANA ALOKASI UMUM | - | - | - | 12 Laporan | 409.471.006.700,00 | BADAN PENGELOLAAN KEUANGAN DAN ASET DAERAH |
| | 5.02.02.2.04.09 | Pengelolaan Dana Darurat dan Mendesak | | | | | | | | | | | | | | |
| | | | <i>Jumlah Laporan Hasil Pengelolaan Dana Darurat dan Mendesak</i> | 36 Laporan | | | 12 Laporan | 25.000.000.000,00 | - Kab. Madiun, Semua Kecamatan, Semua Kel/Desa | LAIN-LAIN PENDAPATAN DAERAH YANG SAH | - | - | - | 12 Laporan | 26.250.000.000,00 | BADAN PENGELOLAAN KEUANGAN DAN ASET DAERAH |
| | 5.02.02.2.04.10 | Pengelolaan Dana bagi Hasil Kabupaten/Kota | | | | | | | | | | | | | | |
| | | | <i>Jumlah Laporan Hasil Pengelolaan Dana bagi Hasil Kabupaten/Kota</i> | 36 Laporan | | | 12 Laporan | 10.032.146.000,00 | - Kab. Madiun, Semua Kecamatan, Semua Kel/Desa | DANA TRANSFER UMUM-DANA ALOKASI UMUM | - | - | - | 12 Laporan | 10.533.753.300,00 | BADAN PENGELOLAAN KEUANGAN DAN ASET DAERAH |
| 3. | 5.02.03 | PROGRAM PENGELOLAAN BARANG MILIK DAERAH | <i>Persentase Penatausahaan Barang Milik Daerah yang Baik</i> | 66 persen | | | 63 persen | 3.197.999.860,00 | | | | | | 63 persen | 5.665.327.143,00 | |
| | 5.02.03.2.01 | Pengelolaan Barang Milik Daerah | <i>Jumlah barang milik daerah yang dapat menghasilkan PAD Persentase Perangkat Daerah yang tertib dalam pengelolaan Barang Milik Daerah</i> | 27 barang | | | 24 barang 100 persen | 3.197.999.860,00 | | | - | - | - | 24 barang 100 persen | 5.665.327.143,00 | BADAN PENGELOLAAN KEUANGAN DAN ASET DAERAH |
| | 5.02.03.2.01.05 | Penatausahaan Barang Milik Daerah | | | | | | | | | | | | | | |

| NO | KODE | URUSAN / BIDANG URUSAN / PROGRAM / KEGIATAN / SUB KEGIATAN | INDIKATOR PROGRAM / KEGIATAN / SUB KEGIATAN | TARGET AKHIR PERIODE RENSTRA OPD | REALISASI CAPAIAN RENJA OPD TAHUN 2022 | PRAKIRAAN CAPAIAN TARGET RENJA OPD TAHUN 2023 | CAPAIAN KINERJA DAN KERANGKA PENDANAAN | | | | | | KELOMPOK SASARAN | PRAKIRAAN MAJU RENCANA TAHUN 2025 | | PERANGKAT DAERAH PENANGGUNG JAWAB |
|----|-----------------|--|--|----------------------------------|--|---|--|---------------------------|--|--|-----------|--------|------------------|--------------------------------------|---------------------------|--|
| | | | | | | | TARGET 2024 | PAGU INDIKATIF (Rp) | LOKASI | SUMBER DANA | PRIORITAS | | | TARGET | PAGU INDIKATIF (Rp) | |
| | | | | | | | | | | | NASIONAL | DAERAH | | | | |
| 1 | 2 | 3 | 4 | 5 | 6 | 7 | 8 | 9 | 10 | 11 | 12 | 13 | 14 | 15 | 16 | 17 |
| | | | <i>Jumlah Laporan Penatausahaan Barang Milik Daerah</i> | 18 Laporan | | | 6 Laporan | 117.549.700,00 | - Kab. Madiun, Semua Kecamatan, Semua Kel/Desa | PENDAPATAN ASLI DAERAH (PAD) | - | - | - | 6 Laporan | 323.897.753,00 | BADAN PENGELOLAAN KEUANGAN DAN ASET DAERAH |
| | 5.02.03.2.01.06 | Inventarisasi Barang Milik Daerah | | | | | | | | | | | | | | |
| | | | <i>Jumlah Laporan Hasil Inventarisasi (LHI) Barang Milik Daerah</i> | 15 Laporan | | | 5 Laporan | 10.800.160,00 | - Kab. Madiun, Semua Kecamatan, Semua Kel/Desa | PENDAPATAN ASLI DAERAH (PAD), DANA TRANSFER UMUM-DANA BAGI HASIL | - | - | - | 5 Laporan | 507.251.448,00 | BADAN PENGELOLAAN KEUANGAN DAN ASET DAERAH |
| | 5.02.03.2.01.07 | Pengamanan Barang Milik Daerah | | | | | | | | | | | | | | |
| | | | <i>Jumlah Laporan Hasil Pengamanan Barang Milik Daerah</i> | 36 Laporan | | | 12 Laporan | 3.028.500.000,00 | - Kab. Madiun, Semua Kecamatan, Semua Kel/Desa | PENDAPATAN ASLI DAERAH (PAD) | - | - | - | 12 Laporan | 4.231.270.104,00 | BADAN PENGELOLAAN KEUANGAN DAN ASET DAERAH |
| | 5.02.03.2.01.11 | Rekonsiliasi dalam rangka Penyusunan Laporan Barang Milik Daerah | | | | | | | | | | | | | | |
| | | | <i>Jumlah Laporan Hasil Rekonsiliasi dalam rangka Penyusunan Laporan Barang Milik Daerah</i> | 522 Laporan | | | 174 Laporan | 41.150.000,00 | - Kab. Madiun, Semua Kecamatan, Semua Kel/Desa | PENDAPATAN ASLI DAERAH (PAD) | - | - | - | 174 Laporan | 602.907.838,00 | BADAN PENGELOLAAN KEUANGAN DAN ASET DAERAH |
| | X | - | | | | | | 95.000.000,00 | | | | | | | 105.000.000,00 | |
| | X.XX | - | | | | | | 95.000.000,00 | | | | | | | 105.000.000,00 | |
| 1. | X.XX.01 | PROGRAM PENUNJANG URUSAN PEMERINTAHAN DAERAH KABUPATEN/KOTA | <i>Kepuasan ASN terhadap pelayanan kesekretariatan Perangkat Daerah Nilai Pengawasan Kearsipan Internal Nilai SAKIP Perangkat Daerah</i> | 90 persen | | | 85 persen 60,94 nilai 81 nilai | 95.000.000,00 | | | | | | 85 persen 60,94 nilai 81 nilai | 105.000.000,00 | |
| | X.XX.01.2.06 | Administrasi Umum Perangkat Daerah | <i>Persentase ketersediaan sarana penunjang kinerja terpenuhi Persentase arsip Aktif yang dibuatkan daftar arsip</i> | 100 persen | | | 100 persen 100 persen | 95.000.000,00 | | | - | - | - | 100 persen 100 persen | 105.000.000,00 | BADAN PENGELOLAAN KEUANGAN DAN ASET DAERAH |
| | X.XX.01.2.06.10 | Penatausahaan Arsip Dinamis pada SKPD | | | | | | | | | | | | | | |
| | | | <i>Jumlah Dokumen Penatausahaan Arsip Dinamis pada SKPD</i> | 10 Dokumen | | | 12 Dokumen | 95.000.000,00 | - Kab. Madiun, Semua Kecamatan, Semua Kel/Desa | LAIN-LAIN PENDAPATAN DAERAH YANG SAH | - | - | - | 12 Dokumen | 105.000.000,00 | BADAN PENGELOLAAN KEUANGAN DAN ASET DAERAH |
| | | | J U M L A H | | | | | 469.142.163.971,00 | | | | | | | 492.594.376.501,00 | |

**RENCANA KERJA ORGANISASI PERANGKAT DAERAH (RENJA OPD)
BADAN PENDAPATAN DAERAH KAB. MADIUN
TAHUN 2024**

| NO | KODE | URUSAN / BIDANG URUSAN / PROGRAM / KEGIATAN / SUB KEGIATAN | INDIKATOR PROGRAM / KEGIATAN / SUB KEGIATAN | TARGET AKHIR PERIODE RENSTRA OPD | REALISASI CAPAIAN RENJA OPD TAHUN 2022 | PRAKIRAAN CAPAIAN TARGET RENJA OPD TAHUN 2023 | CAPAIAN KINERJA DAN KERANGKA PENDANAAN | | | | | KELOMPOK SASARAN | PRAKIRAAN MAJU RENCANA TAHUN 2025 | | PERANGKAT DAERAH PENANGGUNG JAWAB | | |
|----|-----------------|--|--|--|---|---|--|--------------------------|---|------------------------------------|-----------|--|--------------------------------------|-----------------------------------|--------------------------------------|----------------------------|--|
| | | | | | | | TARGET 2024 | PAGU INDIKATIF (Rp) | LOKASI | SUMBER DANA | PRIORITAS | | TARGET | PAGU INDIKATIF (Rp) | | | |
| | | | | | | | | | | | NASIONAL | | | | | DAERAH | |
| 1 | 2 | 3 | 4 | 5 | 6 | 7 | 8 | 9 | 10 | 11 | 12 | 13 | 14 | 15 | 16 | 17 | |
| | | BADAN PENDAPATAN DAERAH | | | | | | 13.476.687.899,00 | | | | | | | | 11.776.132.221,70 | |
| | 5 | UNSUR PENUNJANG URUSAN PEMERINTAHAN | | | | | | 13.476.687.899,00 | | | | | | | 11.776.132.221,70 | | |
| | 5.02 | KEUANGAN | | | | | | 13.476.687.899,00 | | | | | | | 11.776.132.221,70 | | |
| 1. | 5.02.01 | PROGRAM PENUNJANG URUSAN PEMERINTAHAN DAERAH KABUPATEN/KOTA | <i>Nilai SAKIP Perangkat Daerah Nilai pengawasan kearsipan internal Kepuasan ASN terhadap pelayanan sekretariat Perangkat Daerah</i> | 70 angka | | | 87 nilai 60 angka 90 persen | 11.304.415.357,00 | | | | | | 87 nilai 60 angka 90 persen | 9.492.597.968,70 | | |
| | 5.02.01.2.02 | Administrasi Keuangan Perangkat Daerah | <i>Jumlah pelayanan administrasi keuangan yang dilaksanakan</i> | 100 % | | | 100 % | 9.137.982.549,00 | | | - | P.D.7 Penguatan Tata Kelola Pemerintah an dalam M eningkatka n Kualitas Pelayanan Publik dan stabilitas Keamanan, Ketertiban Pada Seluruh Elemen Masyarakat | - | 100 % | 9.492.597.968,70 | BADAN PENDAPATAN DAERAH | |
| | 5.02.01.2.02.01 | Penyediaan Gaji dan Tunjangan ASN | | | | | | | | | | | | | | | |
| | | | <i>Jumlah Orang yang Menerima Gaji dan Tunjangan ASN</i> | 35 Orang/bulan | | | 48 Orang/bulan | 9.133.779.171,00 | - Kab. Madiun, Semua Kecamatan, Semua Kel/Desa | PENDAPATAN ASLI DAERAH (PAD) | - | P.D.7 Penguatan Tata Kelola Pemerintah an dalam M eningkatka n Kualitas Pelayanan Publik dan stabilitas Keamanan, Ketertiban Pada Seluruh Elemen Masyarakat | - | 48 Orang/bulan | 9.492.597.968,70 | BADAN PENDAPATAN DAERAH | |
| | 5.02.01.2.02.05 | Koordinasi dan Penyusunan Laporan Keuangan Akhir Tahun SKPD | | | | | | | | | | | | | | | |

| NO | KODE | URUSAN / BIDANG URUSAN / PROGRAM / KEGIATAN / SUB KEGIATAN | INDIKATOR PROGRAM / KEGIATAN / SUB KEGIATAN | TARGET AKHIR PERIODE RENSTRA OPD | REALISASI CAPAIAN RENJA OPD TAHUN 2022 | PRAKIRAAN CAPAIAN TARGET RENJA OPD TAHUN 2023 | CAPAIAN KINERJA DAN KERANGKA PENDANAAN | | | | | KELOMPOK SASARAN | PRAKIRAAN MAJU RENCANA TAHUN 2025 | | PERANGKAT DAERAH PENANGGUNG JAWAB | |
|----|------|---|---|--|---|---|--|---------------------|--|--------------------------------------|-----------|--|--------------------------------------|---------------------|--------------------------------------|-------------------------|
| | | | | | | | TARGET 2024 | PAGU INDIKATIF (Rp) | LOKASI | SUMBER DANA | PRIORITAS | | TARGET | PAGU INDIKATIF (Rp) | | |
| | | | | | | | | | | | NASIONAL | | | | | DAERAH |
| 1 | 2 | 3 | 4 | 5 | 6 | 7 | 8 | 9 | 10 | 11 | 12 | 13 | 14 | 15 | 16 | 17 |
| | | | <i>Jumlah Laporan Keuangan Akhir Tahun SKPD dan Laporan Hasil Koordinasi Penyusunan Laporan Keuangan Akhir Tahun SKPD</i> | 12 Laporan | | | 7 dokumen Laporan | 1.971.723,00 | - Kab. Madiun, Semua Kecamatan, Semua Kel/Desa | DANA TRANSFER UMUM-DANA ALOKASI UMUM | - | P.D.7 Penguatan Tata Kelola Pemerintahan dalam Meningkatkan Kualitas Pelayanan Publik dan stabilitas Keamanan, Ketertiban Pada Seluruh Elemen Masyarakat | - | 7 dokumen Laporan | 0,00 | BADAN PENDAPATAN DAERAH |
| | | | <i>Jumlah Laporan Keuangan Akhir Tahun SKPD dan Laporan Hasil Koordinasi Penyusunan Laporan Keuangan Akhir Tahun SKPD</i> | 12 Laporan | | | 1 Laporan | 2.231.655,00 | - Kab. Madiun, Semua Kecamatan, Semua Kel/Desa | PENDAPATAN ASLI DAERAH (PAD) | - | P.D.7 Penguatan Tata Kelola Pemerintahan dalam Meningkatkan Kualitas Pelayanan Publik dan stabilitas Keamanan, Ketertiban Pada Seluruh Elemen Masyarakat | - | 1 Laporan | 0,00 | BADAN PENDAPATAN DAERAH |
| | | | <i>Jumlah Laporan Keuangan Akhir Tahun SKPD dan Laporan Hasil Koordinasi Penyusunan Laporan Keuangan Akhir Tahun SKPD</i> | 12 Laporan | | | 7 dokumen Laporan | 1.971.723,00 | - Kab. Madiun, Semua Kecamatan, Semua Kel/Desa | DANA TRANSFER UMUM-DANA ALOKASI UMUM | - | P.D.7 Penguatan Tata Kelola Pemerintahan dalam Meningkatkan Kualitas Pelayanan Publik dan stabilitas Keamanan, Ketertiban Pada Seluruh Elemen Masyarakat | - | 7 dokumen Laporan | 0,00 | BADAN PENDAPATAN DAERAH |

| NO | KODE | URUSAN / BIDANG URUSAN / PROGRAM / KEGIATAN / SUB KEGIATAN | INDIKATOR PROGRAM / KEGIATAN / SUB KEGIATAN | TARGET AKHIR PERIODE RENSTRA OPD | REALISASI CAPAIAN RENJA OPD TAHUN 2022 | PRAKIRAAN CAPAIAN TARGET RENJA OPD TAHUN 2023 | CAPAIAN KINERJA DAN KERANGKA PENDANAAN | | | | | | KELOMPOK SASARAN | PRAKIRAAN MAJU RENCANA TAHUN 2025 | | PERANGKAT DAERAH PENANGGUNG JAWAB |
|----|-----------------|--|---|----------------------------------|--|---|--|---------------------|--|--------------------------------------|-----------|--|------------------|-----------------------------------|---------------------|-----------------------------------|
| | | | | | | | TARGET 2024 | PAGU INDIKATIF (Rp) | LOKASI | SUMBER DANA | PRIORITAS | | | TARGET | PAGU INDIKATIF (Rp) | |
| | | | | | | | | | | | NASIONAL | DAERAH | | | | |
| 1 | 2 | 3 | 4 | 5 | 6 | 7 | 8 | 9 | 10 | 11 | 12 | 13 | 14 | 15 | 16 | 17 |
| | | | <i>Jumlah Laporan Keuangan Akhir Tahun SKPD dan Laporan Hasil Koordinasi Penyusunan Laporan Keuangan Akhir Tahun SKPD</i> | 12 Laporan | | | 1 Laporan | 2.231.655,00 | - Kab. Madiun, Semua Kecamatan, Semua Kel/Desa | PENDAPATAN ASLI DAERAH (PAD) | - | P.D.7 Penguatan Tata Kelola Pemerintahan dalam Meningkatkan Kualitas Pelayanan Publik dan stabilitas Keamanan, Ketertiban Pada Seluruh Elemen Masyarakat | - | 1 Laporan | 0,00 | BADAN PENDAPATAN DAERAH |
| | 5.02.01.2.05 | Administrasi Kepegawaian Perangkat Daerah | <i>Jumlah administrasi kepegawaian yang dilaksanakan</i> | | | | 100 % | 51.480.000,00 | | | - | - | - | 100 % | 0,00 | BADAN PENDAPATAN DAERAH |
| | 5.02.01.2.05.02 | Pengadaan Pakaian Dinas beserta Atribut Kelengkapannya | | | | | | | | | | | | | | |
| | | | <i>Jumlah Paket Pakaian Dinas beserta Atribut Kelengkapan</i> | 1 Paket | | | 60 Paket | 31.500.000,00 | - Kab. Madiun, Semua Kecamatan, Semua Kel/Desa | DANA TRANSFER UMUM-DANA ALOKASI UMUM | - | - | - | 60 Paket | 0,00 | BADAN PENDAPATAN DAERAH |
| | 5.02.01.2.05.05 | Monitoring, Evaluasi, dan Penilaian Kinerja Pegawai | | | | | | | | | | | | | | |
| | | | <i>Jumlah Dokumen Monitoring, Evaluasi, dan Penilaian Kinerja Pegawai</i> | 1 Dokumen | | | 1 Dokumen | 19.980.000,00 | - Kab. Madiun, Semua Kecamatan, Semua Kel/Desa | LAIN-LAIN PENDAPATAN DAERAH YANG SAH | - | P.D.7 Penguatan Tata Kelola Pemerintahan dalam Meningkatkan Kualitas Pelayanan Publik dan stabilitas Keamanan, Ketertiban Pada Seluruh Elemen Masyarakat | - | 1 Dokumen | 0,00 | BADAN PENDAPATAN DAERAH |
| | 5.02.01.2.06 | Administrasi Umum Perangkat Daerah | <i>Jumlah pelayanan administrasi umum yang dilaksanakan</i> | | | | 100 % | 831.283.718,00 | | | - | P.D.7 Penguatan Tata Kelola Pemerintahan dalam Meningkatkan Kualitas Pelayanan Publik dan stabilitas Keamanan, Ketertiban Pada Seluruh Elemen Masyarakat | - | 100 % | 0,00 | BADAN PENDAPATAN DAERAH |

| NO | KODE | URUSAN / BIDANG URUSAN / PROGRAM / KEGIATAN / SUB KEGIATAN | INDIKATOR PROGRAM / KEGIATAN / SUB KEGIATAN | TARGET AKHIR PERIODE RENSTRA OPD | REALISASI CAPAIAN RENJA OPD TAHUN 2022 | PRAKIRAAN CAPAIAN TARGET RENJA OPD TAHUN 2023 | CAPAIAN KINERJA DAN KERANGKA PENDANAAN | | | | | | KELOMPOK SASARAN | PRAKIRAAN MAJU RENCANA TAHUN 2025 | | PERANGKAT DAERAH PENANGGUNG JAWAB |
|----|-----------------|---|---|--|---|---|--|---------------------|--|--|-----------|--|---------------------|--------------------------------------|---------------------|--------------------------------------|
| | | | | | | | TARGET 2024 | PAGU INDIKATIF (Rp) | LOKASI | SUMBER DANA | PRIORITAS | | | TARGET | PAGU INDIKATIF (Rp) | |
| | | | | | | | | | | | NASIONAL | DAERAH | | | | |
| 1 | 2 | 3 | 4 | 5 | 6 | 7 | 8 | 9 | 10 | 11 | 12 | 13 | 14 | 15 | 16 | 17 |
| | 5.02.01.2.06.01 | Penyediaan Komponen Instalasi Listrik/Penerangan Bangunan Kantor | | | | | | | | | | | | | | |
| | | | <i>Jumlah Paket Komponen Instalasi Listrik/Penerangan Bangunan Kantor yang Disediakan</i> | 1 Paket | | | 1 Paket | 4.476.030,00 | - Kab. Madiun, Semua Kecamatan, Semua Kel/Desa | PENDAPATAN ASLI DAERAH (PAD) | - | P.D.7 Penguatan Tata Kelola Pemerintahan dalam Meningkatkan Kualitas Pelayanan Publik dan stabilitas Keamanan, Ketertiban Pada Seluruh Elemen Masyarakat | - | 1 Paket | 0,00 | BADAN PENDAPATAN DAERAH |
| | 5.02.01.2.06.02 | Penyediaan Peralatan dan Perlengkapan Kantor | | | | | | | | | | | | | | |
| | | | <i>Jumlah Paket Peralatan dan Perlengkapan Kantor yang Disediakan</i> | 6 Paket | | | 1 Paket | 279.413.092,00 | - Kab. Madiun, Semua Kecamatan, Semua Kel/Desa | PENDAPATAN ASLI DAERAH (PAD), PENDAPATAN BAGI HASIL PAJAK ROKOK-PENEGAKAN DISIPLIN | - | P.D.7 Penguatan Tata Kelola Pemerintahan dalam Meningkatkan Kualitas Pelayanan Publik dan stabilitas Keamanan, Ketertiban Pada Seluruh Elemen Masyarakat | - | 1 Paket | 0,00 | BADAN PENDAPATAN DAERAH |
| | 5.02.01.2.06.04 | Penyediaan Bahan Logistik Kantor | | | | | | | | | | | | | | |
| | | | <i>Jumlah Paket Bahan Logistik Kantor yang Disediakan</i> | 5 Paket | | | 1 Paket | 199.939.043,00 | - Kab. Madiun, Semua Kecamatan, Semua Kel/Desa | LAIN-LAIN PENDAPATAN DAERAH YANG SAH | - | P.D.7 Penguatan Tata Kelola Pemerintahan dalam Meningkatkan Kualitas Pelayanan Publik dan stabilitas Keamanan, Ketertiban Pada Seluruh Elemen Masyarakat | - | 1 Paket | 0,00 | BADAN PENDAPATAN DAERAH |
| | 5.02.01.2.06.05 | Penyediaan Barang Cetak dan Penggandaan | | | | | | | | | | | | | | |

| NO | KODE | URUSAN / BIDANG URUSAN / PROGRAM / KEGIATAN / SUB KEGIATAN | INDIKATOR PROGRAM / KEGIATAN / SUB KEGIATAN | TARGET AKHIR PERIODE RENSTRA OPD | REALISASI CAPAIAN RENJA OPD TAHUN 2022 | PRAKIRAAN CAPAIAN TARGET RENJA OPD TAHUN 2023 | CAPAIAN KINERJA DAN KERANGKA PENDANAAN | | | | | KELOMPOK SASARAN | PRAKIRAAN MAJU RENCANA TAHUN 2025 | | PERANGKAT DAERAH PENANGGUNG JAWAB | |
|----|-----------------|---|---|--|---|---|--|---------------------|--|--------------------------------------|-----------|--|--------------------------------------|---------------------|--------------------------------------|-------------------------|
| | | | | | | | TARGET 2024 | PAGU INDIKATIF (Rp) | LOKASI | SUMBER DANA | PRIORITAS | | TARGET | PAGU INDIKATIF (Rp) | | |
| | | | | | | | | | | | NASIONAL | | | | | DAERAH |
| 1 | 2 | 3 | 4 | 5 | 6 | 7 | 8 | 9 | 10 | 11 | 12 | 13 | 14 | 15 | 16 | 17 |
| | | | <i>Jumlah Paket Barang Cetak dan Penggandaan yang Disediakan</i> | 1 Paket | | | 1 Paket | 32.467.500,00 | - Kab. Madiun, Semua Kecamatan, Semua Kel/Desa | LAIN-LAIN PENDAPATAN DAERAH YANG SAH | - | P.D.7 Penguatan Tata Kelola Pemerintahan dalam Meningkatkan Kualitas Pelayanan Publik dan stabilitas Keamanan, Ketertiban Pada Seluruh Elemen Masyarakat | - | 1 Paket | 0,00 | BADAN PENDAPATAN DAERAH |
| | 5.02.01.2.06.06 | Penyediaan Bahan Bacaan dan Peraturan Perundang-undangan | | | | | | | | | | | | | | |
| | | | <i>Jumlah Dokumen Bahan Bacaan dan Peraturan Perundang-Undangan yang Disediakan</i> | 12 Dokumen | | | 60 Dokumen | 6.768.600,00 | - Kab. Madiun, Semua Kecamatan, Semua Kel/Desa | PENDAPATAN ASLI DAERAH (PAD) | - | P.D.7 Penguatan Tata Kelola Pemerintahan dalam Meningkatkan Kualitas Pelayanan Publik dan stabilitas Keamanan, Ketertiban Pada Seluruh Elemen Masyarakat | - | 60 Dokumen | 0,00 | BADAN PENDAPATAN DAERAH |
| | 5.02.01.2.06.07 | Penyediaan Bahan/Material | | | | | | | | | | | | | | |
| | | | <i>Jumlah Paket Bahan/Material yang Disediakan</i> | 1 Paket | | | 1 Paket | 18.321.882,00 | - Kab. Madiun, Semua Kecamatan, Semua Kel/Desa | PENDAPATAN ASLI DAERAH (PAD) | - | P.D.7 Penguatan Tata Kelola Pemerintahan dalam Meningkatkan Kualitas Pelayanan Publik dan stabilitas Keamanan, Ketertiban Pada Seluruh Elemen Masyarakat | - | 1 Paket | 0,00 | BADAN PENDAPATAN DAERAH |
| | 5.02.01.2.06.09 | Penyelenggaraan Rapat Koordinasi dan Konsultasi SKPD | | | | | | | | | | | | | | |

| NO | KODE | URUSAN / BIDANG URUSAN / PROGRAM / KEGIATAN / SUB KEGIATAN | INDIKATOR PROGRAM / KEGIATAN / SUB KEGIATAN | TARGET AKHIR PERIODE RENSTRA OPD | REALISASI CAPAIAN RENJA OPD TAHUN 2022 | PRAKIRAAN CAPAIAN TARGET RENJA OPD TAHUN 2023 | CAPAIAN KINERJA DAN KERANGKA PENDANAAN | | | | | | KELOMPOK SASARAN | PRAKIRAAN MAJU RENCANA TAHUN 2025 | | PERANGKAT DAERAH PENANGGUNG JAWAB |
|----|-----------------|---|---|--|---|---|--|---------------------|--|--------------------------------------|-----------|--|---------------------|--------------------------------------|---------------------|--------------------------------------|
| | | | | | | | TARGET 2024 | PAGU INDIKATIF (Rp) | LOKASI | SUMBER DANA | PRIORITAS | | | TARGET | PAGU INDIKATIF (Rp) | |
| | | | | | | | | | | | NASIONAL | DAERAH | | | | |
| 1 | 2 | 3 | 4 | 5 | 6 | 7 | 8 | 9 | 10 | 11 | 12 | 13 | 14 | 15 | 16 | 17 |
| | | | <i>Jumlah Laporan Penyelenggaraan Rapat Koordinasi dan Konsultasi SKPD</i> | 100 Laporan | | | 100 Laporan | 180.300.000,00 | - Kab. Madiun, Semua Kecamatan, Semua Kel/Desa | LAIN-LAIN PENDAPATAN DAERAH YANG SAH | - | P.D.7 Penguatan Tata Kelola Pemerintahan dalam Meningkatkan Kualitas Pelayanan Publik dan stabilitas Keamanan, Ketertiban Pada Seluruh Elemen Masyarakat | - | 100 Laporan | 0,00 | BADAN PENDAPATAN DAERAH |
| | 5.02.01.2.06.10 | Penatausahaan Arsip Dinamis pada SKPD | | | | | | | | | | | | | | |
| | | | <i>Jumlah Dokumen Penatausahaan Arsip Dinamis pada SKPD</i> | 10 Dokumen | | | 1000 Dokumen | 109.597.571,00 | - Kab. Madiun, Semua Kecamatan, Semua Kel/Desa | LAIN-LAIN PENDAPATAN DAERAH YANG SAH | - | P.D.7 Penguatan Tata Kelola Pemerintahan dalam Meningkatkan Kualitas Pelayanan Publik dan stabilitas Keamanan, Ketertiban Pada Seluruh Elemen Masyarakat | - | 1000 Dokumen | 0,00 | BADAN PENDAPATAN DAERAH |
| | 5.02.01.2.07 | Pengadaan Barang Milik Daerah Penunjang Urusan Pemerintah Daerah | <i>Terlaksananya pengadaan barang milik daerah penunjang urusan pemerintah daerah</i> | 1 paket | | | 1 paket | 58.478.130,00 | | | - | P.D.7 Penguatan Tata Kelola Pemerintahan dalam Meningkatkan Kualitas Pelayanan Publik dan stabilitas Keamanan, Ketertiban Pada Seluruh Elemen Masyarakat | - | 1 paket | 0,00 | BADAN PENDAPATAN DAERAH |
| | 5.02.01.2.07.05 | Pengadaan Mebel | | | | | | | | | | | | | | |

| NO | KODE | URUSAN / BIDANG URUSAN / PROGRAM / KEGIATAN / SUB KEGIATAN | INDIKATOR PROGRAM / KEGIATAN / SUB KEGIATAN | TARGET AKHIR PERIODE RENSTRA OPD | REALISASI CAPAIAN RENJA OPD TAHUN 2022 | PRAKIRAAN CAPAIAN TARGET RENJA OPD TAHUN 2023 | CAPAIAN KINERJA DAN KERANGKA PENDANAAN | | | | | | KELOMPOK SASARAN | PRAKIRAAN MAJU RENCANA TAHUN 2025 | | PERANGKAT DAERAH PENANGGUNG JAWAB |
|----|-----------------|---|--|--|---|---|--|---------------------|--|--------------------------------------|-----------|--|---------------------|--------------------------------------|---------------------|--------------------------------------|
| | | | | | | | TARGET 2024 | PAGU INDIKATIF (Rp) | LOKASI | SUMBER DANA | PRIORITAS | | | TARGET | PAGU INDIKATIF (Rp) | |
| | | | | | | | | | | | NASIONAL | DAERAH | | | | |
| 1 | 2 | 3 | 4 | 5 | 6 | 7 | 8 | 9 | 10 | 11 | 12 | 13 | 14 | 15 | 16 | 17 |
| | | | <i>Jumlah Paket Mebel yang Disediakan</i> | 1 Unit | | | 10 Unit | 58.478.130,00 | - Kab. Madiun, Semua Kecamatan, Semua Kel/Desa | LAIN-LAIN PENDAPATAN DAERAH YANG SAH | - | P.D.7 Penguatan Tata Kelola Pemerintahan dalam Meningkatkan Kualitas Pelayanan Publik dan stabilitas Keamanan, Ketertiban Pada Seluruh Elemen Masyarakat | - | 10 Unit | 0,00 | BADAN PENDAPATAN DAERAH |
| | 5.02.01.2.08 | Penyediaan Jasa Penunjang Urusan Pemerintahan Daerah | <i>Tersedianya jasa penunjang urusan pemerintahan daerah</i> | | | | 100 % | 864.974.898,00 | | | - | P.D.7 Penguatan Tata Kelola Pemerintahan dalam Meningkatkan Kualitas Pelayanan Publik dan stabilitas Keamanan, Ketertiban Pada Seluruh Elemen Masyarakat | - | 100 % | 0,00 | BADAN PENDAPATAN DAERAH |
| | 5.02.01.2.08.01 | Penyediaan Jasa Surat Menyurat | | | | | | | | | | | | | | |
| | | | <i>Jumlah Laporan Penyediaan Jasa Surat Menyurat</i> | 8 Laporan | | | 75 Laporan | 500.000,00 | - Kab. Madiun, Semua Kecamatan, Semua Kel/Desa | PENDAPATAN ASLI DAERAH (PAD) | - | P.D.7 Penguatan Tata Kelola Pemerintahan dalam Meningkatkan Kualitas Pelayanan Publik dan stabilitas Keamanan, Ketertiban Pada Seluruh Elemen Masyarakat | - | 75 Laporan | 0,00 | BADAN PENDAPATAN DAERAH |
| | 5.02.01.2.08.02 | Penyediaan Jasa Komunikasi, Sumber Daya Air dan Listrik | | | | | | | | | | | | | | |

| NO | KODE | URUSAN / BIDANG URUSAN / PROGRAM / KEGIATAN / SUB KEGIATAN | INDIKATOR PROGRAM / KEGIATAN / SUB KEGIATAN | TARGET AKHIR PERIODE RENSTRA OPD | REALISASI CAPAIAN RENJA OPD TAHUN 2022 | PRAKIRAAN CAPAIAN TARGET RENJA OPD TAHUN 2023 | CAPAIAN KINERJA DAN KERANGKA PENDANAAN | | | | | | KELOMPOK SASARAN | PRAKIRAAN MAJU RENCANA TAHUN 2025 | | PERANGKAT DAERAH PENANGGUNG JAWAB |
|----|-----------------|---|---|--|---|---|--|---------------------|---|---|-----------|--|---------------------|--------------------------------------|---------------------|--------------------------------------|
| | | | | | | | TARGET 2024 | PAGU INDIKATIF (Rp) | LOKASI | SUMBER DANA | PRIORITAS | | | TARGET | PAGU INDIKATIF (Rp) | |
| | | | | | | | | | | | NASIONAL | DAERAH | | | | |
| 1 | 2 | 3 | 4 | 5 | 6 | 7 | 8 | 9 | 10 | 11 | 12 | 13 | 14 | 15 | 16 | 17 |
| | | | <i>Jumlah Laporan Penyediaan Jasa Komunikasi, Sumber Daya Air dan Listrik yang Disediakan</i> | 12 Laporan | | | 1 Laporan | 236.067.400,00 | - Kab. Madiun, Semua Kecamatan, Semua Kel/Desa | LAIN-LAIN PENDAPATAN DAERAH YANG SAH | - | P.D.7 Penguatan Tata Kelola Pemerintah an dalam M eningkatka n Kualitas Pelayanan Publik dan stabilitas Keamanan, Ketertiban Pada Seluruh Elemen Masyarakat | - | 1 Laporan | 0,00 | BADAN PENDAPATAN DAERAH |
| | 5.02.01.2.08.04 | Penyediaan Jasa Pelayanan Umum Kantor | | | | | | | | | | | | | | |
| | | | <i>Jumlah Laporan Penyediaan Jasa Pelayanan Umum Kantor yang Disediakan</i> | 12 Laporan | | | 12 Laporan | 628.407.498,00 | - Kab. Madiun, Semua Kecamatan, Semua Kel/Desa | LAIN-LAIN PENDAPATAN DAERAH YANG SAH | - | P.D.7 Penguatan Tata Kelola Pemerintah an dalam M eningkatka n Kualitas Pelayanan Publik dan stabilitas Keamanan, Ketertiban Pada Seluruh Elemen Masyarakat | - | 12 Laporan | 0,00 | BADAN PENDAPATAN DAERAH |
| | 5.02.01.2.09 | Pemeliharaan Barang Milik Daerah Penunjang Urusan Pemerintahan Daerah | <i>Jumlah pemeliharaan barang milik daerah</i> | | | | 100 % | 360.216.062,00 | | | - | P.D.7 Penguatan Tata Kelola Pemerintah an dalam M eningkatka n Kualitas Pelayanan Publik dan stabilitas Keamanan, Ketertiban Pada Seluruh Elemen Masyarakat | - | 100 % | 0,00 | BADAN PENDAPATAN DAERAH |
| | 5.02.01.2.09.01 | Penyediaan Jasa Pemeliharaan, Biaya Pemeliharaan, dan Pajak Kendaraan Perorangan Dinas atau Kendaraan Dinas Jabatan | | | | | | | | | | | | | | |

| NO | KODE | URUSAN / BIDANG URUSAN / PROGRAM / KEGIATAN / SUB KEGIATAN | INDIKATOR PROGRAM / KEGIATAN / SUB KEGIATAN | TARGET AKHIR PERIODE RENSTRA OPD | REALISASI CAPAIAN RENJA OPD TAHUN 2022 | PRAKIRAAN CAPAIAN TARGET RENJA OPD TAHUN 2023 | CAPAIAN KINERJA DAN KERANGKA PENDANAAN | | | | | KELOMPOK SASARAN | PRAKIRAAN MAJU RENCANA TAHUN 2025 | | PERANGKAT DAERAH PENANGGUNG JAWAB | |
|----|-----------------|---|---|--|---|---|--|---------------------|--|------------------------------|-----------|--|--------------------------------------|---------------------|--------------------------------------|-------------------------|
| | | | | | | | TARGET 2024 | PAGU INDIKATIF (Rp) | LOKASI | SUMBER DANA | PRIORITAS | | TARGET | PAGU INDIKATIF (Rp) | | |
| | | | | | | | | | | | NASIONAL | | | | | DAERAH |
| 1 | 2 | 3 | 4 | 5 | 6 | 7 | 8 | 9 | 10 | 11 | 12 | 13 | 14 | 15 | 16 | 17 |
| | | | <i>Jumlah Kendaraan Perorangan Dinas atau Kendaraan Dinas Jabatan yang Dipelihara dan dibayarkan Pajaknya</i> | 18 Unit | | | 4 Unit | 109.350.900,00 | - Kab. Madiun, Semua Kecamatan, Semua Kel/Desa | PENDAPATAN ASLI DAERAH (PAD) | - | P.D.7 Penguatan Tata Kelola Pemerintahan dalam Meningkatkan Kualitas Pelayanan Publik dan stabilitas Keamanan, Ketertiban Pada Seluruh Elemen Masyarakat | - | 4 Unit | 0,00 | BADAN PENDAPATAN DAERAH |
| | 5.02.01.2.09.02 | Penyediaan Jasa Pemeliharaan, Biaya Pemeliharaan, Pajak dan Perizinan Kendaraan Dinas Operasional atau Lapangan | | | | | | | | | | | | | | |
| | | | <i>Jumlah Kendaraan Dinas Operasional atau Lapangan yang Dipelihara dan dibayarkan Pajak dan Perizinannya</i> | 16 Unit | | | 50 Unit | 135.274.762,00 | - Kab. Madiun, Semua Kecamatan, Semua Kel/Desa | PENDAPATAN ASLI DAERAH (PAD) | - | P.D.7 Penguatan Tata Kelola Pemerintahan dalam Meningkatkan Kualitas Pelayanan Publik dan stabilitas Keamanan, Ketertiban Pada Seluruh Elemen Masyarakat | - | 50 Unit | 0,00 | BADAN PENDAPATAN DAERAH |
| | 5.02.01.2.09.06 | Pemeliharaan Peralatan dan Mesin Lainnya | | | | | | | | | | | | | | |
| | | | <i>Jumlah Peralatan dan Mesin Lainnya yang Dipelihara</i> | 10 Unit | | | 65 Unit | 58.590.400,00 | - Kab. Madiun, Semua Kecamatan, Semua Kel/Desa | PENDAPATAN ASLI DAERAH (PAD) | - | P.D.7 Penguatan Tata Kelola Pemerintahan dalam Meningkatkan Kualitas Pelayanan Publik dan stabilitas Keamanan, Ketertiban Pada Seluruh Elemen Masyarakat | - | 65 Unit | 0,00 | BADAN PENDAPATAN DAERAH |
| | 5.02.01.2.09.09 | Pemeliharaan/Rehabilitasi Gedung Kantor dan Bangunan Lainnya | | | | | | | | | | | | | | |

| NO | KODE | URUSAN / BIDANG URUSAN / PROGRAM / KEGIATAN / SUB KEGIATAN | INDIKATOR PROGRAM / KEGIATAN / SUB KEGIATAN | TARGET AKHIR PERIODE RENSTRA OPD | REALISASI CAPAIAN RENJA OPD TAHUN 2022 | PRAKIRAAN CAPAIAN TARGET RENJA OPD TAHUN 2023 | CAPAIAN KINERJA DAN KERANGKA PENDANAAN | | | | | KELOMPOK SASARAN | PRAKIRAAN MAJU RENCANA TAHUN 2025 | | PERANGKAT DAERAH PENANGGUNG JAWAB | |
|----|-----------------|--|---|--|---|---|--|---------------------|--|------------------------------|-----------|--|--------------------------------------|--|--------------------------------------|-------------------------|
| | | | | | | | TARGET 2024 | PAGU INDIKATIF (Rp) | LOKASI | SUMBER DANA | PRIORITAS | | TARGET | PAGU INDIKATIF (Rp) | | |
| | | | | | | | | | | | NASIONAL | | | | | DAERAH |
| 1 | 2 | 3 | 4 | 5 | 6 | 7 | 8 | 9 | 10 | 11 | 12 | 13 | 14 | 15 | 16 | 17 |
| | | | <i>Jumlah Gedung Kantor dan Bangunan Lainnya yang Dipelihara/Direhabilitasi</i> | 1 Unit | | | 1 Unit | 57.000.000,00 | - Kab. Madiun, Semua Kecamatan, Semua Kel/Desa | PENDAPATAN ASLI DAERAH (PAD) | - | P.D.7 Penguatan Tata Kelola Pemerintahan dalam Meningkatkan Kualitas Pelayanan Publik dan stabilitas Keamanan, Ketertiban Pada Seluruh Elemen Masyarakat | - | 1 Unit | 0,00 | BADAN PENDAPATAN DAERAH |
| 2. | 5.02.04 | PROGRAM PENGELOLAAN PENDAPATAN DAERAH | <i>Jumlah ketetapan pajak daerah yang telah ditetapkan Jumlah laporan PAD yang tertib adminitrasi Jumlah pengajuan keberatan/pengurangan yang diverifikasi (ajuan) Persentase pengajuan pelayanan pajak daerah yang diselesaikan Persentase peningkatan target pajak daerah Persentase realisasi PAD tahun berkenaan</i> | 100 persen | | | 422.500 SPPT 12 Dokumen 1.325 Ajuan 100 persen 4.23 persen 100 persen | 2.172.272.542,00 | | | | | | 422.500 SPPT 12 Dokumen 1.325 Ajuan 100 persen 4.23 persen 100 persen | 2.283.534.253,00 | |
| | 5.02.04.2.01 | Kegiatan Pengelolaan Pendapatan Daerah | <i>Jumlah ketetapan pajak daerah yang telah ditetapkan Jumlah laporan PAD yang tertib administrasi Jumlah pengajuan keberatan / pengurangan yang diverifikasi (ajuan) Presentase pengajuan pelayanan pajak daerah yang diselesaikan Presentase peningkatan target pajak daerah Presentase realisasi PAD tahun berkenaan</i> | 12 dokumen | | | 422500 SPPT 12 dokumen 1325 ajuan 100 % 12 % 100 % | 2.172.272.542,00 | | | - | P.D.7 Penguatan Tata Kelola Pemerintahan dalam Meningkatkan Kualitas Pelayanan Publik dan stabilitas Keamanan, Ketertiban Pada Seluruh Elemen Masyarakat | - | 422500 SPPT 12 dokumen 1325 ajuan 100 % 12 % 100 % | 2.283.534.253,00 | BADAN PENDAPATAN DAERAH |
| | 5.02.04.2.01.02 | Analisa dan Pengembangan Pajak Daerah, serta Penyusunan Kebijakan Pajak Daerah | | | | | | | | | | | | | | |

| NO | KODE | URUSAN / BIDANG URUSAN / PROGRAM / KEGIATAN / SUB KEGIATAN | INDIKATOR PROGRAM / KEGIATAN / SUB KEGIATAN | TARGET AKHIR PERIODE RENSTRA OPD | REALISASI CAPAIAN RENJA OPD TAHUN 2022 | PRAKIRAAN CAPAIAN TARGET RENJA OPD TAHUN 2023 | CAPAIAN KINERJA DAN KERANGKA PENDANAAN | | | | | KELOMPOK SASARAN | PRAKIRAAN MAJU RENCANA TAHUN 2025 | | PERANGKAT DAERAH PENANGGUNG JAWAB | |
|----|-----------------|---|--|--|---|---|--|---------------------|---|---|-----------|--|--------------------------------------|---------------------|--------------------------------------|----------------------------|
| | | | | | | | TARGET 2024 | PAGU INDIKATIF (Rp) | LOKASI | SUMBER DANA | PRIORITAS | | TARGET | PAGU INDIKATIF (Rp) | | |
| | | | | | | | | | | | NASIONAL | | | | | DAERAH |
| 1 | 2 | 3 | 4 | 5 | 6 | 7 | 8 | 9 | 10 | 11 | 12 | 13 | 14 | 15 | 16 | 17 |
| | | | <i>Jumlah Dokumen Hasil Analisis Pajak Daerah serta Pengembangan Pajak Daerah dan Kebijakan Pajak Daerah</i> | | | | 2 Dokumen | 127.635.666,00 | - Kab. Madiun, Semua Kecamatan, Semua Kel/Desa | PENDAPATAN ASLI DAERAH (PAD) | - | P.D.7 Penguatan Tata Kelola Pemerintah an dalam M eningkatka n Kualitas Pelayanan Publik dan stabilitas Keamanan, Ketertiban Pada Seluruh Elemen Masyarakat | - | 2 Dokumen | 140.073.092,00 | BADAN PENDAPATAN DAERAH |
| | 5.02.04.2.01.03 | Penyuluhan dan Penyebarluasan Kebijakan Pajak Daerah | | | | | | | | | | | | | | |
| | | | <i>Jumlah Laporan Pelaksanaan Penyuluhan dan Penyebarluasan Kebijakan Pajak Daerah</i> | | | | 15 Laporan | 41.213.850,00 | - Semua Kota/Kab, Semua Kecamatan, Semua Kel/Desa | DANA TRANSFER UMUM-DANA BAGI HASIL | - | P.D.7 Penguatan Tata Kelola Pemerintah an dalam M eningkatka n Kualitas Pelayanan Publik dan stabilitas Keamanan, Ketertiban Pada Seluruh Elemen Masyarakat | - | 15 Laporan | 68.064.050,00 | BADAN PENDAPATAN DAERAH |
| | 5.02.04.2.01.04 | Penyediaan Sarana dan Prasarana Pengelolaan Pajak Daerah | | | | | | | | | | | | | | |
| | | | <i>Jumlah Sarana dan Prasarana Pengelolaan Pajak Daerah</i> | | | | 15 Unit | 432.746.568,00 | - Kab. Madiun, Semua Kecamatan, Semua Kel/Desa | PENDAPATAN ASLI DAERAH (PAD) | - | P.D.7 Penguatan Tata Kelola Pemerintah an dalam M eningkatka n Kualitas Pelayanan Publik dan stabilitas Keamanan, Ketertiban Pada Seluruh Elemen Masyarakat | - | 15 Unit | 454.392.448,00 | BADAN PENDAPATAN DAERAH |
| | 5.02.04.2.01.06 | Pengolahan, Pemeliharaan, dan Pelaporan Basis Data Pajak Daerah | | | | | | | | | | | | | | |

| NO | KODE | URUSAN / BIDANG URUSAN / PROGRAM / KEGIATAN / SUB KEGIATAN | INDIKATOR PROGRAM / KEGIATAN / SUB KEGIATAN | TARGET AKHIR PERIODE RENSTRA OPD | REALISASI CAPAIAN RENJA OPD TAHUN 2022 | PRAKIRAAN CAPAIAN TARGET RENJA OPD TAHUN 2023 | CAPAIAN KINERJA DAN KERANGKA PENDANAAN | | | | | KELOMPOK SASARAN | PRAKIRAAN MAJU RENCANA TAHUN 2025 | | PERANGKAT DAERAH PENANGGUNG JAWAB | |
|----|-----------------|---|---|--|---|---|--|---------------------|--|--------------------------------------|-----------|--|--------------------------------------|---------------------|--------------------------------------|-------------------------|
| | | | | | | | TARGET 2024 | PAGU INDIKATIF (Rp) | LOKASI | SUMBER DANA | PRIORITAS | | TARGET | PAGU INDIKATIF (Rp) | | |
| | | | | | | | | | | | NASIONAL | | | | | DAERAH |
| 1 | 2 | 3 | 4 | 5 | 6 | 7 | 8 | 9 | 10 | 11 | 12 | 13 | 14 | 15 | 16 | 17 |
| | | | <i>Jumlah Laporan Hasil Pengolahan, Pemeliharaan, dan Pelaporan Basis Data Pajak Daerah</i> | | | | 12 Laporan | 322.318.357,00 | - Kab. Madiun, Semua Kecamatan, Semua Kel/Desa | LAIN-LAIN PENDAPATAN DAERAH YANG SAH | - | P.D.7 Penguatan Tata Kelola Pemerintahan dalam Meningkatkan Kualitas Pelayanan Publik dan stabilitas Keamanan, Ketertiban Pada Seluruh Elemen Masyarakat | - | 12 Laporan | 337.536.838,00 | BADAN PENDAPATAN DAERAH |
| | 5.02.04.2.01.07 | Penilaian Pajak Bumi dan Bangunan Perdesaan dan Perkotaan (PBBP2) serta Bea Perolehan Hak atas Tanah dan Bangunan (BPHTB) | | | | | | | | | | | | | | |
| | | | <i>Jumlah Objek Pajak yang Disesuaikan NJOP nya</i> | | | | 470000 Obyek Pajak | 353.537.111,00 | - Kab. Madiun, Semua Kecamatan, Semua Kel/Desa | PENDAPATAN ASLI DAERAH (PAD) | - | P.D.7 Penguatan Tata Kelola Pemerintahan dalam Meningkatkan Kualitas Pelayanan Publik dan stabilitas Keamanan, Ketertiban Pada Seluruh Elemen Masyarakat | - | 470000 Obyek Pajak | 367.500.000,00 | BADAN PENDAPATAN DAERAH |
| | 5.02.04.2.01.08 | Penetapan Wajib Pajak Daerah | | | | | | | | | | | | | | |
| | | | <i>Jumlah Dokumen Ketetapan Pajak Daerah</i> | | | | 470000 Dokumen | 99.618.378,00 | - Kab. Madiun, Semua Kecamatan, Semua Kel/Desa | LAIN-LAIN PAD YANG SAH | - | P.D.7 Penguatan Tata Kelola Pemerintahan dalam Meningkatkan Kualitas Pelayanan Publik dan stabilitas Keamanan, Ketertiban Pada Seluruh Elemen Masyarakat | - | 470000 Dokumen | 103.605.600,00 | BADAN PENDAPATAN DAERAH |
| | 5.02.04.2.01.09 | Pelayanan dan Konsultasi Pajak Daerah | | | | | | | | | | | | | | |

| NO | KODE | URUSAN / BIDANG URUSAN / PROGRAM / KEGIATAN / SUB KEGIATAN | INDIKATOR PROGRAM / KEGIATAN / SUB KEGIATAN | TARGET AKHIR PERIODE RENSTRA OPD | REALISASI CAPAIAN RENJA OPD TAHUN 2022 | PRAKIRAAN CAPAIAN TARGET RENJA OPD TAHUN 2023 | CAPAIAN KINERJA DAN KERANGKA PENDANAAN | | | | | KELOMPOK SASARAN | PRAKIRAAN MAJU RENCANA TAHUN 2025 | | PERANGKAT DAERAH PENANGGUNG JAWAB | |
|----|-----------------|---|--|--|---|---|--|---------------------|--|---|-----------|--|--------------------------------------|---------------------|--------------------------------------|-------------------------|
| | | | | | | | TARGET 2024 | PAGU INDIKATIF (Rp) | LOKASI | SUMBER DANA | PRIORITAS | | TARGET | PAGU INDIKATIF (Rp) | | |
| | | | | | | | | | | | NASIONAL | | | | | DAERAH |
| 1 | 2 | 3 | 4 | 5 | 6 | 7 | 8 | 9 | 10 | 11 | 12 | 13 | 14 | 15 | 16 | 17 |
| | | | <i>Jumlah Layanan dan Konsultasi Pajak Daerah</i> | | | | 10 Layanan | 38.050.000,00 | - Kab. Madiun, Semua Kecamatan, Semua Kel/Desa | PENDAPATAN ASLI DAERAH (PAD) | - | P.D.7 Penguatan Tata Kelola Pemerintahan dalam Meningkatkan Kualitas Pelayanan Publik dan stabilitas Keamanan, Ketertiban Pada Seluruh Elemen Masyarakat | - | 10 Layanan | 38.752.875,00 | BADAN PENDAPATAN DAERAH |
| | 5.02.04.2.01.10 | Penelitian dan Verifikasi Data Pelaporan Pajak Daerah | | | | | | | | | | | | | | |
| | | | <i>Jumlah Data Pelaporan Pajak Daerah yang Telah Dilakukan Penelitian dan Verifikasi</i> | | | | 12 Dokumen | 43.344.250,00 | - Kab. Madiun, Semua Kecamatan, Semua Kel/Desa | PENDAPATAN ASLI DAERAH (PAD) | - | P.D.7 Penguatan Tata Kelola Pemerintahan dalam Meningkatkan Kualitas Pelayanan Publik dan stabilitas Keamanan, Ketertiban Pada Seluruh Elemen Masyarakat | - | 12 Dokumen | 45.000.000,00 | BADAN PENDAPATAN DAERAH |
| | 5.02.04.2.01.11 | Penagihan Pajak Daerah | | | | | | | | | | | | | | |
| | | | <i>Jumlah Dokumen Hasil Pelaksanaan Penagihan Pajak Daerah</i> | | | | 15 Dokumen | 346.507.808,00 | - Kab. Madiun, Semua Kecamatan, Semua Kel/Desa | PENDAPATAN BAGI HASIL PAJAK ROKOK-PELAYANAN KESEHATAN | - | P.D.7 Penguatan Tata Kelola Pemerintahan dalam Meningkatkan Kualitas Pelayanan Publik dan stabilitas Keamanan, Ketertiban Pada Seluruh Elemen Masyarakat | - | 15 Dokumen | 364.609.350,00 | BADAN PENDAPATAN DAERAH |
| | 5.02.04.2.01.12 | Penyelesaian Keberatan Pajak Daerah | | | | | | | | | | | | | | |

| NO | KODE | URUSAN / BIDANG URUSAN / PROGRAM / KEGIATAN / SUB KEGIATAN | INDIKATOR PROGRAM / KEGIATAN / SUB KEGIATAN | TARGET AKHIR PERIODE RENSTRA OPD | REALISASI CAPAIAN RENJA OPD TAHUN 2022 | PRAKIRAAN CAPAIAN TARGET RENJA OPD TAHUN 2023 | CAPAIAN KINERJA DAN KERANGKA PENDANAAN | | | | | KELOMPOK SASARAN | PRAKIRAAN MAJU RENCANA TAHUN 2025 | | PERANGKAT DAERAH PENANGGUNG JAWAB | |
|--------------------|-----------------|---|--|--|---|---|--|--------------------------|---|------------------------------------|-----------|--|--------------------------------------|---------------------|--------------------------------------|----------------------------|
| | | | | | | | TARGET 2024 | PAGU INDIKATIF (Rp) | LOKASI | SUMBER DANA | PRIORITAS | | TARGET | PAGU INDIKATIF (Rp) | | |
| | | | | | | | | | | | NASIONAL | | | | | DAERAH |
| 1 | 2 | 3 | 4 | 5 | 6 | 7 | 8 | 9 | 10 | 11 | 12 | 13 | 14 | 15 | 16 | 17 |
| | | | <i>Jumlah Dokumen Hasil Penyelesaian Keberatan Pajak Daerah</i> | | | | 800 Dokumen | 31.124.400,00 | - Kab. Madiun, Semua Kecamatan, Semua Kel/Desa | PENDAPATAN ASLI DAERAH (PAD) | - | P.D.7 Penguatan Tata Kelola Pemerintah an dalam M eningkatka n Kualitas Pelayanan Publik dan stabilitas Keamanan, Ketertiban Pada Seluruh Elemen Masyarakat | - | 800 Dokumen | 32.000.000,00 | BADAN PENDAPATAN DAERAH |
| | 5.02.04.2.01.13 | Pengendalian, Pemeriksaan dan Pengawasan Pajak Daerah | | | | | | | | | | | | | | |
| | | | <i>Jumlah Dokumen Hasil Pemeriksaan serta Pengendalian dan Pengawasan Pajak Daerah</i> | | | | 10000 Dokumen | 336.176.154,00 | - Kab. Madiun, Semua Kecamatan, Semua Kel/Desa | PENDAPATAN ASLI DAERAH (PAD) | - | P.D.7 Penguatan Tata Kelola Pemerintah an dalam M eningkatka n Kualitas Pelayanan Publik dan stabilitas Keamanan, Ketertiban Pada Seluruh Elemen Masyarakat | - | 10000 Dokumen | 332.000.000,00 | BADAN PENDAPATAN DAERAH |
| J U M L A H | | | | | | | | 13.474.456.244,00 | | | | | | | 11.776.132.221,70 | |

**RENCANA KERJA ORGANISASI PERANGKAT DAERAH (RENJA OPD)
BADAN KEPEGAWAIAN DAN PENGEMBANGAN SUMBER DAYA MANUSIA KAB. MADIUN
TAHUN 2024**

| NO | KODE | URUSAN / BIDANG URUSAN / PROGRAM / KEGIATAN / SUB KEGIATAN | INDIKATOR PROGRAM / KEGIATAN / SUB KEGIATAN | TARGET AKHIR PERIODE RENSTRA OPD | REALISASI CAPAIAN RENJA OPD TAHUN 2022 | PRAKIRAAN CAPAIAN TARGET RENJA OPD TAHUN 2023 | CAPAIAN KINERJA DAN KERANGKA PENDANAAN | | | | | | KELOMPOK SASARAN | PRAKIRAAN MAJU RENCANA TAHUN 2025 | | PERANGKAT DAERAH PENANGGUNG JAWAB | |
|----|-----------------|--|---|--|---|---|--|-------------------------|---------------------------------------|------------------------------------|-----------|--------|---------------------|--------------------------------------|---------------------|--|--|
| | | | | | | | TARGET 2024 | PAGU INDIKATIF (Rp) | LOKASI | SUMBER DANA | PRIORITAS | | | TARGET | PAGU INDIKATIF (Rp) | | |
| | | | | | | | | | | | NASIONAL | DAERAH | | | | | |
| 1 | 2 | 3 | 4 | 5 | 6 | 7 | 8 | 9 | 10 | 11 | 12 | 13 | 14 | 15 | 16 | 17 | |
| | | BADAN KEPEGAWAIAN DAN PENGEMBANGAN SUMBER DAYA MANUSIA | | | | | | 8.244.018.876,00 | | | | | | | | 8.694.385.615,00 | |
| | 5 | UNSUR PENUNJANG URUSAN PEMERINTAHAN | | | | | | 8.244.018.876,00 | | | | | | | | 8.694.385.615,00 | |
| | 5.03 | KEPEGAWAIAN | | | | | | 7.140.164.951,00 | | | | | | | | 7.480.146.298,00 | |
| 1. | 5.03.01 | PROGRAM PENUNJANG URUSAN PEMERINTAHAN DAERAH KABUPATEN/KOTA | - | 100 persen | | | - | 4.987.621.214,00 | | | | | | - | 5.112.348.187,00 | | |
| | 5.03.01.2.01 | Perencanaan, Pengggaran, dan Evaluasi Kinerja Perangkat Daerah | - | 14 dokumen | | | - | 125.985.000,00 | | | | | | - | 138.583.500,00 | BADAN KEPEGAWAIAN DAN PENGEMBANGAN SUMBER DAYA MANUSIA | |
| | 5.03.01.2.01.01 | Penyusunan Dokumen Perencanaan Perangkat Daerah | | | | | | | | | | | | | | | |
| | | | <i>Jumlah Dokumen Perencanaan Perangkat Daerah</i> | | | | 14 Dokumen | 125.985.000,00 | - Kab. Madiun, Mejayan, Mejayan | PENDAPATAN ASLI DAERAH (PAD) | - | - | - | 14 Dokumen | 138.583.500,00 | BADAN KEPEGAWAIAN DAN PENGEMBANGAN SUMBER DAYA MANUSIA | |
| | 5.03.01.2.02 | Administrasi Keuangan Perangkat Daerah | - | 100 persen | | | - | 3.740.367.489,00 | | | | | | - | 3.740.367.489,00 | BADAN KEPEGAWAIAN DAN PENGEMBANGAN SUMBER DAYA MANUSIA | |
| | 5.03.01.2.02.01 | Penyediaan Gaji dan Tunjangan ASN | | | | | | | | | | | | | | | |
| | | | <i>Jumlah Orang yang Menerima Gaji dan Tunjangan ASN</i> | 35 Orang/bulan | | | 34 Orang/bulan | 3.740.367.489,00 | - Kab. Madiun, Mejayan, Mejayan | PENDAPATAN ASLI DAERAH (PAD) | - | - | - | 34 Orang/bulan | 3.740.367.489,00 | BADAN KEPEGAWAIAN DAN PENGEMBANGAN SUMBER DAYA MANUSIA | |
| | 5.03.01.2.06 | Administrasi Umum Perangkat Daerah | - | 12 Bulan | | | - | 456.068.445,00 | | | | | | - | 501.676.889,00 | BADAN KEPEGAWAIAN DAN PENGEMBANGAN SUMBER DAYA MANUSIA | |
| | 5.03.01.2.06.01 | Penyediaan Komponen Instalasi Listrik/Penerangan Bangunan Kantor | | | | | | | | | | | | | | | |
| | | | <i>Jumlah Paket Komponen Instalasi Listrik/Penerangan Bangunan Kantor yang Disediakan</i> | 1 Paket | | | 4 Paket | 10.018.834,00 | - Kab. Madiun, Mejayan, Mejayan | PENDAPATAN ASLI DAERAH (PAD) | - | - | - | 4 Paket | 11.020.717,00 | BADAN KEPEGAWAIAN DAN PENGEMBANGAN SUMBER DAYA MANUSIA | |
| | 5.03.01.2.06.02 | Penyediaan Peralatan dan Perlengkapan Kantor | | | | | | | | | | | | | | | |
| | | | <i>Jumlah Paket Peralatan dan Perlengkapan Kantor yang Disediakan</i> | 6 Paket | | | 8 Paket | 47.085.654,00 | - Kab. Madiun, Mejayan, Mejayan | PENDAPATAN ASLI DAERAH (PAD) | - | - | - | 8 Paket | 51.794.219,00 | BADAN KEPEGAWAIAN DAN PENGEMBANGAN SUMBER DAYA MANUSIA | |
| | 5.03.01.2.06.03 | Penyediaan Peralatan Rumah Tangga | | | | | | | | | | | | | | | |
| | | | <i>Jumlah Paket Peralatan Rumah Tangga yang Disediakan</i> | 1 Paket | | | 4 Paket | 24.819.434,00 | - Kab. Madiun, Mejayan, Mejayan | PENDAPATAN ASLI DAERAH (PAD) | - | - | - | 4 Paket | 27.301.377,00 | BADAN KEPEGAWAIAN DAN PENGEMBANGAN SUMBER DAYA MANUSIA | |
| | 5.03.01.2.06.04 | Penyediaan Bahan Logistik Kantor | | | | | | | | | | | | | | | |
| | | | <i>Jumlah Paket Bahan Logistik Kantor yang Disediakan</i> | 5 Paket | | | 4 Paket | 53.391.355,00 | - Kab. Madiun, Mejayan, Mejayan | PENDAPATAN ASLI DAERAH (PAD) | - | - | - | 4 Paket | 58.730.491,00 | BADAN KEPEGAWAIAN DAN PENGEMBANGAN SUMBER DAYA MANUSIA | |

| NO | KODE | URUSAN / BIDANG URUSAN / PROGRAM / KEGIATAN / SUB KEGIATAN | INDIKATOR PROGRAM / KEGIATAN / SUB KEGIATAN | TARGET AKHIR PERIODE RENSTRA OPD | REALISASI CAPAIAN RENJA OPD TAHUN 2022 | PRAKIRAAN CAPAIAN TARGET RENJA OPD TAHUN 2023 | CAPAIAN KINERJA DAN KERANGKA PENDANAAN | | | | | | KELOMPOK SASARAN | PRAKIRAAN MAJU RENCANA TAHUN 2025 | | PERANGKAT DAERAH PENANGGUNG JAWAB |
|----|-----------------|---|---|----------------------------------|--|---|--|---------------------|--|------------------------------|-----------|--------|------------------|-----------------------------------|---------------------|--|
| | | | | | | | TARGET 2024 | PAGU INDIKATIF (Rp) | LOKASI | SUMBER DANA | PRIORITAS | | | TARGET | PAGU INDIKATIF (Rp) | |
| | | | | | | | | | | | NASIONAL | DAERAH | | | | |
| 1 | 2 | 3 | 4 | 5 | 6 | 7 | 8 | 9 | 10 | 11 | 12 | 13 | 14 | 15 | 16 | 17 |
| | 5.03.01.2.06.05 | Penyediaan Barang Cetak dan Penggandaan | | | | | | | | | | | | | | |
| | | | <i>Jumlah Paket Barang Cetak dan Penggandaan yang Disediakan</i> | 1 Paket | | | 4 Paket | 13.016.874,00 | - Kab. Madiun, Semua Kecamatan, Semua Kel/Desa | PENDAPATAN ASLI DAERAH (PAD) | - | - | - | 4 Paket | 14.318.561,00 | BADAN KEPEGAWAIAN DAN PENGEMBANGAN SUMBER DAYA MANUSIA |
| | 5.03.01.2.06.06 | Penyediaan Bahan Bacaan dan Peraturan Perundang-undangan | | | | | | | | | | | | | | |
| | | | <i>Jumlah Dokumen Bahan Bacaan dan Peraturan Perundang-Undangan yang Disediakan</i> | 12 Dokumen | | | 12 Dokumen | 3.960.000,00 | - Kab. Madiun, Mejayan, Mejayan | PENDAPATAN ASLI DAERAH (PAD) | - | - | - | 12 Dokumen | 4.358.000,00 | BADAN KEPEGAWAIAN DAN PENGEMBANGAN SUMBER DAYA MANUSIA |
| | 5.03.01.2.06.07 | Penyediaan Bahan/Material | | | | | | | | | | | | | | |
| | | | <i>Jumlah Paket Bahan/Material yang Disediakan</i> | 1 Paket | | | 4 Paket | 87.203.518,00 | - Kab. Madiun, Mejayan, Mejayan | PENDAPATAN ASLI DAERAH (PAD) | - | - | - | 4 Paket | 95.923.870,00 | BADAN KEPEGAWAIAN DAN PENGEMBANGAN SUMBER DAYA MANUSIA |
| | 5.03.01.2.06.08 | Fasilitasi Kunjungan Tamu | | | | | | | | | | | | | | |
| | | | <i>Jumlah Laporan Fasilitasi Kunjungan Tamu</i> | 12 Laporan | | | 1 Laporan | 5.218.776,00 | - Kab. Madiun, Mejayan, Mejayan | PENDAPATAN ASLI DAERAH (PAD) | - | - | - | 1 Laporan | 5.740.654,00 | BADAN KEPEGAWAIAN DAN PENGEMBANGAN SUMBER DAYA MANUSIA |
| | 5.03.01.2.06.09 | Penyelenggaraan Rapat Koordinasi dan Konsultasi SKPD | | | | | | | | | | | | | | |
| | | | <i>Jumlah Laporan Penyelenggaraan Rapat Koordinasi dan Konsultasi SKPD</i> | 100 Laporan | | | 1 Laporan | 211.354.000,00 | - Kab. Madiun, Mejayan, Mejayan | PENDAPATAN ASLI DAERAH (PAD) | - | - | - | 1 Laporan | 232.489.000,00 | BADAN KEPEGAWAIAN DAN PENGEMBANGAN SUMBER DAYA MANUSIA |
| | 5.03.01.2.07 | Pengadaan Barang Milik Daerah Penunjang Urusan Pemerintah Daerah | | 12 Bulan | | | - | 42.214.577,00 | | | - | - | - | - | 46.436.035,00 | BADAN KEPEGAWAIAN DAN PENGEMBANGAN SUMBER DAYA MANUSIA |
| | 5.03.01.2.07.06 | Pengadaan Peralatan dan Mesin Lainnya | | | | | | | | | | | | | | |
| | | | <i>Jumlah Unit Peralatan dan Mesin Lainnya yang Disediakan</i> | | | | 8 Unit | 42.214.577,00 | - Kab. Madiun, Mejayan, Mejayan | PENDAPATAN ASLI DAERAH (PAD) | - | - | - | 8 Unit | 46.436.035,00 | BADAN KEPEGAWAIAN DAN PENGEMBANGAN SUMBER DAYA MANUSIA |
| | 5.03.01.2.08 | Penyediaan Jasa Penunjang Urusan Pemerintahan Daerah | | 12 Bulan | | | - | 458.724.199,00 | | | - | - | - | - | 504.596.619,00 | BADAN KEPEGAWAIAN DAN PENGEMBANGAN SUMBER DAYA MANUSIA |
| | 5.03.01.2.08.02 | Penyediaan Jasa Komunikasi, Sumber Daya Air dan Listrik | | | | | | | | | | | | | | |
| | | | <i>Jumlah Laporan Penyediaan Jasa Komunikasi, Sumber Daya Air dan Listrik yang Disediakan</i> | 12 Laporan | | | 12 Laporan | 149.627.773,00 | - Kab. Madiun, Mejayan, Mejayan | PENDAPATAN ASLI DAERAH (PAD) | - | - | - | 12 Laporan | 164.590.506,00 | BADAN KEPEGAWAIAN DAN PENGEMBANGAN SUMBER DAYA MANUSIA |
| | 5.03.01.2.08.04 | Penyediaan Jasa Pelayanan Umum Kantor | | | | | | | | | | | | | | |
| | | | <i>Jumlah Laporan Penyediaan Jasa Pelayanan Umum Kantor yang Disediakan</i> | 12 Laporan | | | 1 Laporan | 309.096.426,00 | - Kab. Madiun, Mejayan, Mejayan | PENDAPATAN ASLI DAERAH (PAD) | - | - | - | 1 Laporan | 340.006.113,00 | BADAN KEPEGAWAIAN DAN PENGEMBANGAN SUMBER DAYA MANUSIA |
| | 5.03.01.2.09 | Pemeliharaan Barang Milik Daerah Penunjang Urusan Pemerintahan Daerah | | 12 Bulan | | | - | 164.261.504,00 | | | - | - | - | - | 180.687.655,00 | BADAN KEPEGAWAIAN DAN PENGEMBANGAN SUMBER DAYA MANUSIA |
| | 5.03.01.2.09.01 | Penyediaan Jasa Pemeliharaan, Biaya Pemeliharaan, dan Pajak Kendaraan Perorangan Dinas atau Kendaraan Dinas Jabatan | | | | | | | | | | | | | | |

| NO | KODE | URUSAN / BIDANG URUSAN / PROGRAM / KEGIATAN / SUB KEGIATAN | INDIKATOR PROGRAM / KEGIATAN / SUB KEGIATAN | TARGET AKHIR PERIODE RENSTRA OPD | REALISASI CAPAIAN RENJA OPD TAHUN 2022 | PRAKIRAAN CAPAIAN TARGET RENJA OPD TAHUN 2023 | CAPAIAN KINERJA DAN KERANGKA PENDANAAN | | | | | | KELOMPOK SASARAN | PRAKIRAAN MAJU RENCANA TAHUN 2025 | | PERANGKAT DAERAH PENANGGUNG JAWAB |
|----|-----------------|--|--|----------------------------------|--|---|--|-------------------------|--|------------------------------|-----------|--------|------------------|-----------------------------------|-------------------------|--|
| | | | | | | | TARGET 2024 | PAGU INDIKATIF (Rp) | LOKASI | SUMBER DANA | PRIORITAS | | | TARGET | PAGU INDIKATIF (Rp) | |
| | | | | | | | | | | | NASIONAL | DAERAH | | | | |
| 1 | 2 | 3 | 4 | 5 | 6 | 7 | 8 | 9 | 10 | 11 | 12 | 13 | 14 | 15 | 16 | 17 |
| | | | Jumlah Kendaraan Perorangan Dinas atau Kendaraan Dinas Jabatan yang Dipelihara dan dibayarkan Pajaknya | 18 Unit | | | 14 Unit | 59.344.248,00 | - Kab. Madiun, Mejayan, Semua Kel/Desa | PENDAPATAN ASLI DAERAH (PAD) | - | - | - | 14 Unit | 65.278.673,00 | BADAN KEPEGAWAIAN DAN PENGEMBANGAN SUMBER DAYA MANUSIA |
| | 5.03.01.2.09.06 | Pemeliharaan Peralatan dan Mesin Lainnya | | | | | | | | | | | | | | |
| | | | Jumlah Peralatan dan Mesin Lainnya yang Dipelihara | 10 Unit | | | 256 Unit | 48.720.897,00 | - Kab. Madiun, Mejayan, Mejayan | PENDAPATAN ASLI DAERAH (PAD) | - | - | - | 256 Unit | 53.592.987,00 | BADAN KEPEGAWAIAN DAN PENGEMBANGAN SUMBER DAYA MANUSIA |
| | 5.03.01.2.09.10 | Pemeliharaan/Rehabilitasi Sarana dan Prasarana Gedung Kantor atau Bangunan Lainnya | | | | | | | | | | | | | | |
| | | | Jumlah Sarana dan Prasarana Gedung Kantor atau Bangunan Lainnya yang Dipelihara/Direhabilitasi | 1 Unit | | | 2 Unit | 56.196.359,00 | - Kab. Madiun, Mejayan, Semua Kel/Desa | PENDAPATAN ASLI DAERAH (PAD) | - | - | - | 2 Unit | 61.815.995,00 | BADAN KEPEGAWAIAN DAN PENGEMBANGAN SUMBER DAYA MANUSIA |
| 2. | 5.03.02 | PROGRAM KEPEGAWAIAN DAERAH | - | 95 persen | | | - | 2.152.543.737,00 | | | | | | - | 2.367.798.111,00 | |
| | 5.03.02.2.01 | Pengadaan, Pemberhentian dan Informasi Kepegawaian ASN | - | 100 persen | | | - | 1.117.291.064,00 | | | - | - | - | - | 1.229.020.170,00 | BADAN KEPEGAWAIAN DAN PENGEMBANGAN SUMBER DAYA MANUSIA |
| | 5.03.02.2.01.04 | Evaluasi Pengadaan ASN dan Pengadaan ASN | | | | | | | | | | | | | | |
| | | | Jumlah Laporan Hasil Evaluasi Pengadaan ASN | 1 Laporan | | | 1 Laporan | 855.931.064,00 | - Kab. Madiun, Mejayan, Mejayan | PAJAK ROKOK | - | - | - | 1 Laporan | 941.524.170,00 | BADAN KEPEGAWAIAN DAN PENGEMBANGAN SUMBER DAYA MANUSIA |
| | 5.03.02.2.01.06 | Koordinasi Pelaksanaan Administrasi Pemberhentian | | | | | | | | | | | | | | |
| | | | Jumlah Dokumen Hasil kegiatan Koordinasi Pelaksanaan Administrasi Pemberhentian | 451 Dokumen | | | 451 Dokumen | 124.500.000,00 | - Kab. Madiun, Mejayan, Mejayan | PAJAK ROKOK | - | - | - | 451 Dokumen | 136.950.000,00 | BADAN KEPEGAWAIAN DAN PENGEMBANGAN SUMBER DAYA MANUSIA |
| | 5.03.02.2.01.10 | Pengelolaan Sistem Informasi Kepegawaian | | | | | | | | | | | | | | |
| | | | Jumlah Dokumen Hasil Pengelolaan Sistem Informasi Kepegawaian | 7000 Dokumen | | | 7000 Dokumen | 136.860.000,00 | - Kab. Madiun, Mejayan, Mejayan | PAJAK ROKOK | - | - | - | 7000 Dokumen | 150.546.000,00 | BADAN KEPEGAWAIAN DAN PENGEMBANGAN SUMBER DAYA MANUSIA |
| | 5.03.02.2.02 | Mutasi dan Promosi ASN | - | 100 persen | | | - | 989.034.033,00 | | | - | - | - | - | 1.087.937.437,00 | BADAN KEPEGAWAIAN DAN PENGEMBANGAN SUMBER DAYA MANUSIA |
| | 5.03.02.2.02.01 | Pengelolaan Mutasi ASN | | | | | | | | | | | | | | |
| | | | Jumlah Dokumen Hasil Pelaksanaan Mutasi Jabatan Pimpinan Tinggi, Jabatan Administrasi, Jabatan Pelaksana dan Mutasi ASN antar Daerah | 30 Dokumen | | | 30 Dokumen | 3.825.250,00 | - Kab. Madiun, Mejayan, Mejayan | PAJAK ROKOK | - | - | - | 30 Dokumen | 4.207.775,00 | BADAN KEPEGAWAIAN DAN PENGEMBANGAN SUMBER DAYA MANUSIA |
| | 5.03.02.2.02.02 | Pengelolaan Kenaikan Pangkat ASN | | | | | | | | | | | | | | |

| NO | KODE | URUSAN / BIDANG URUSAN / PROGRAM / KEGIATAN / SUB KEGIATAN | INDIKATOR PROGRAM / KEGIATAN / SUB KEGIATAN | TARGET AKHIR PERIODE RENSTRA OPD | REALISASI CAPAIAN RENJA OPD TAHUN 2022 | PRAKIRAAN CAPAIAN TARGET RENJA OPD TAHUN 2023 | CAPAIAN KINERJA DAN KERANGKA PENDANAAN | | | | | | KELOMPOK SASARAN | PRAKIRAAN MAJU RENCANA TAHUN 2025 | | PERANGKAT DAERAH PENANGGUNG JAWAB |
|----|-----------------|---|---|----------------------------------|--|---|--|-------------------------|---|---|-----------|--------|------------------|-----------------------------------|-------------------------|--|
| | | | | | | | TARGET 2024 | PAGU INDIKATIF (Rp) | LOKASI | SUMBER DANA | PRIORITAS | | | TARGET | PAGU INDIKATIF (Rp) | |
| | | | | | | | | | | | NASIONAL | DAERAH | | | | |
| 1 | 2 | 3 | 4 | 5 | 6 | 7 | 8 | 9 | 10 | 11 | 12 | 13 | 14 | 15 | 16 | 17 |
| | | | <i>Jumlah Pengelolaan Kenaikan Pangkat ASN</i> | 550 Dokumen | | | 550 Dokumen | 167.606.728,00 | - Kab. Madiun, Mejayan, Semua Kel/Desa - Kab. Madiun, Mejayan, Mejayan | PAJAK ROKOK, PENDAPATAN ASLI DAERAH (PAD) | - | - | - | 550 Dokumen | 184.367.401,00 | BADAN KEPEGAWAIAN DAN PENGEMBANGAN SUMBER DAYA MANUSIA |
| | 5.03.02.2.02.03 | Pengelolaan Promosi ASN | | | | | | | | | | | | | | |
| | | | <i>Jumlah Dokumen Hasil Pengelolaan Promosi ASN</i> | 1 Dokumen | | | 1 Dokumen | 817.602.055,00 | - Kab. Madiun, Mejayan, Mejayan | PAJAK ROKOK | - | - | - | 1 Dokumen | 899.362.261,00 | BADAN KEPEGAWAIAN DAN PENGEMBANGAN SUMBER DAYA MANUSIA |
| | 5.03.02.2.04 | Penilaian dan Evaluasi Kinerja Aparatur | - | 100 persen | | | - | 46.218.640,00 | | | - | - | - | - | 50.840.504,00 | BADAN KEPEGAWAIAN DAN PENGEMBANGAN SUMBER DAYA MANUSIA |
| | 5.03.02.2.04.02 | Pelaksanaan Penilaian dan Evaluasi Kinerja Aparatur | | | | | | | | | | | | | | |
| | | | <i>Jumlah Dokumen Hasil Pelaksanaan Penilaian dan Evaluasi Kinerja Aparatur</i> | 1 Dokumen | | | 1 Dokumen | 25.000.000,00 | - Kab. Madiun, Mejayan, Mejayan | PAJAK ROKOK | - | - | - | 1 Dokumen | 27.500.000,00 | BADAN KEPEGAWAIAN DAN PENGEMBANGAN SUMBER DAYA MANUSIA |
| | 5.03.02.2.04.08 | Pengelolaan Penyelesaian Pelanggaran Disiplin ASN | | | | | | | | | | | | | | |
| | | | <i>Jumlah Laporan Hasil Pengelolaan Penyelesaian Pelanggaran Disiplin ASN</i> | 1 Laporan | | | 1 Laporan | 21.218.640,00 | - Kab. Madiun, Mejayan, Mejayan | PAJAK ROKOK | - | - | - | 1 Laporan | 23.340.504,00 | BADAN KEPEGAWAIAN DAN PENGEMBANGAN SUMBER DAYA MANUSIA |
| | 5.04 | PENDIDIKAN DAN PELATIHAN | | | | | | 1.103.853.925,00 | | | | | | | 1.214.239.317,00 | |
| 1. | 5.04.02 | PROGRAM PENGEMBANGAN SUMBER DAYA MANUSIA | - | 100 persen | | | - | 1.103.853.925,00 | | | | | | - | 1.214.239.317,00 | |
| | 5.04.02.2.01 | Pengembangan Kompetensi Teknis | - | 100 persen | | | - | 879.853.925,00 | | | - | - | - | - | 967.839.317,00 | BADAN KEPEGAWAIAN DAN PENGEMBANGAN SUMBER DAYA MANUSIA |
| | 5.04.02.2.01.03 | Penyelenggaraan Pengembangan Kompetensi Teknis Umum, Inti, dan Pilihan bagi Jabatan Administrasi Penyelenggara Urusan Pemerintahan Konkuren, Perangkat Daerah Penunjang, dan Urusan Pemerintahan Umum | | | | | | | | | | | | | | |
| | | | <i>Jumlah ASN yang Mengikuti Pengembangan Kompetensi</i> | 51 Orang | | | 47 Orang | 879.853.925,00 | - Kab. Madiun, Mejayan, Mejayan | PAJAK ROKOK | - | - | - | 47 Orang | 967.839.317,00 | BADAN KEPEGAWAIAN DAN PENGEMBANGAN SUMBER DAYA MANUSIA |
| | 5.04.02.2.02 | Sertifikasi, Kelembagaan, Pengembangan Kompetensi Manajerial dan Fungsional | - | 98 persen | | | - | 224.000.000,00 | | | - | - | - | - | 246.400.000,00 | BADAN KEPEGAWAIAN DAN PENGEMBANGAN SUMBER DAYA MANUSIA |
| | 5.04.02.2.02.03 | Pelaksanaan Sertifikasi Kompetensi di Lingkungan Pemerintah Kabupaten/Kota | | | | | | | | | | | | | | |
| | | | <i>Jumlah ASN yang Tersertifikasi Lingkup Kabupaten/Kota</i> | 200 Orang | | | 100 Orang | 224.000.000,00 | - Kab. Madiun, Mejayan, Mejayan | PAJAK ROKOK | - | - | - | 100 Orang | 246.400.000,00 | BADAN KEPEGAWAIAN DAN PENGEMBANGAN SUMBER DAYA MANUSIA |
| | | J U M L A H | | | | | | | 8.244.018.876,00 | | | | | | 8.694.385.615,00 | |

BAB VI
KINERJA PENYELENGGARAAN PEMERINTAHAN DAERAH

Penetapan indikator kinerja daerah bertujuan untuk memberi gambaran tentang ukuran keberhasilan pencapaian visi dan misi kepala daerah dan wakil kepala daerah yang ditetapkan menjadi Indikator Kinerja Utama (IKU) daerah dan indikator kinerja penyelenggaraan pemerintahan daerah yang ditetapkan menjadi Indikator Kinerja Kunci (IKK) yang akan dipedomani pada RKPD Tahun 2024.

6.1 PENETAPAN INDIKATOR KINERJA UTAMA

Indikator Kinerja Utama bertujuan untuk menyajikan informasi mengenai ukuran capaian pembangunan daerah secara makro pada periode perencanaan tertentu. Adapun IKU Kabupaten Madiun Tahun 2024, adalah sebagai berikut :

Tabel 6.1
Target Capaian Indikator Kinerja Utama (IKU) Pemerintah Kabupaten
Madiun Tahun 2024

| No. | Indikator | Satuan | Kondisi Awal Kinerja (Th. 2022) | Target | | |
|-----|--------------------------------|--------|---------------------------------|----------|----------|----------|
| | | | | Th. 2024 | Th. 2025 | Th. 2026 |
| 1 | Persentase Pertumbuhan Ekonomi | % | 4,32 | 4,87 | 5,11 | 5,35 |
| 2 | Persentase Penduduk Miskin | % | 10,79 | 10,19 | 9,89 | 9,59 |
| 3 | Indeks Pembangunan Manusia | Indeks | 72,39 | 73,14 | 73,49 | 73,85 |
| 4 | Indeks Reformasi Birokrasi | Indeks | 63,36 | 70,01 | 75,00 | 80,01 |

Sumber : RPD Kabupaten Madiun Tahun 2024- 2026

Tabel 6.2
Proyeksi Capaian Indikator Sasaran (Impact) Pemerintah Kabupaten
Madiun Tahun 2024

| No. | Indikator | Satuan | Kondisi Awal Kinerja (Th. 2022) | Target |
|-----|--|---------|---------------------------------|------------------------------|
| | | | | Th. 2024 |
| 1 | Persentase peningkatan PDRB Sektor Pertanian, Perhutanan, Peternakan dan Perikanan | % | -4,05 | 1,75 |
| 2 | Persentase peningkatan PDRB Sektor Industri Pengolahan | % | 13,31 | 13,40 |
| 3 | Persentase peningkatan PDRB Sektor Perdagangan | % | 5,76 | 6,00 |
| 4 | Nilai Realisasi Investasi | Triliun | 1,8 | 2,2 |
| 5 | PDRB Perkapita Atas Dasar Harga Berlaku | Rupiah | 28.880.400 | 29.448.600 |
| 6 | Pengeluaran Perkapita | Rupiah | 11.848 ribu rupiah/org/tahun | 12.015 ribu rupiah/org/tahun |
| 7 | Indeks Pendidikan | Indeks | 0,631 | 0,636 |
| 8 | Indeks Kesehatan | Indeks | 0,789 | 0,805 |
| 9 | Tingkat Pengangguran Terbuka | Persen | 5,84 | 5,27 |
| 10 | Nilai SAKIP | Nilai | 76,03 | 78,73 |
| 11 | Indeks SPBE | Indeks | 3,21 | 3,22 |
| 12 | Indeks Pelayanan Publik | Indeks | 4,63 | 4,68 |
| 13 | Indeks Profesionalisme ASN | Indeks | 64,79 | 65 |
| 14 | Angka Kematangan Organisasi | Persen | 65,51 | 65,76 |

Sumber : RPD Kabupaten Madiun Tahun 2024-2026

6.2 PENETAPAN INDIKATOR KINERJA PENYELENGGARAAN PEMERINTAHAN DAERAH

Penetapan Indikator Kinerja Kunci pada RKPD Kabupaten Madiun Tahun 2024, sebagai berikut :

Tabel 6. 3
Penetapan Indikator Kinerja Daerah Terhadap Capaian Kinerja Penyelenggaraan Urusan Pemerintahan Kabupaten Madiun

| No | ASPEK / FOKUS / BIDANG URUSAN / INDIKATOR KINERJA PEMBANGUNAN DAERAH | Satuan | Kondisi Kinerja awal 2021 / 2022 | TARGET CAPAIAN SETIAP TAHUN | | | Kondisi Kinerja pada akhir periode RPD |
|----|--|--------|----------------------------------|-----------------------------|----------------|----------------|--|
| | | | | Tahun-1 (2024) | Tahun-2 (2025) | Tahun-3 (2026) | |
| A. | Urusan wajib yang berkaitan dengan pelayanan dasar | | | | | | |
| 1. | Urusan Pemerintah Bidang Pendidikan | | | | | | |
| | <i>Dinas Pendidikan dan Kebudayaan</i> | | | | | | |
| | Nilai SAKIP Perangkat Daerah | Nilai | 87,04 | 87,98 | 88,92 | 89,86 | 89,86 |
| | Nilai Pengawasan Kearsipan Internal | Nilai | 48,54 | 60,94 | 66,34 | 71,74 | 71,74 |
| | Kepuasan ASN terhadap pelayanan sekretariat perangkat daerah | Nilai | 95,74 | 97 | 97 | 98 | 98,14 |
| | Angka Partisipasi Sekolah PAUD | % | 100 | 100,00 | 100,00 | 100,00 | 100,00 |
| | Angka Partisipasi Sekolah Pendidikan Dasar | % | 98,36 | 100,00 | 100,00 | 100,00 | 100,00 |
| | Angka partisipasi pendidikan kesetaraan | % | 6,34 | 100,00 | 100,00 | 100,00 | 100,00 |
| | Rerata kemampuan literasi SD | % | 61,46 | 66,55 | 69,10 | 71,64 | 71,64 |
| | Rerata kemampuan literasi SMP | Nilai | 70,32 | 76,36 | 79,38 | 82,40 | 82,40 |
| | Rerata kemampuan Numerasi SD | Nilai | 49,34 | 52,25 | 53,71 | 55,16 | 55,16 |
| | Rerata kemampuan Numerasi SMP | Nilai | 58,07 | 62,04 | 64,03 | 66,01 | 66,01 |
| | Indeks Iklim Keamanan SD | Nilai | 88,45 | 95,53 | 99,07 | 100,00 | 100,00 |
| | Indeks Iklim Keamanan SMP | Nilai | 86 | 92,68 | 96,02 | 99,36 | 99,36 |
| | Indeks Iklim Kebinekaan SD | Nilai | 94,62 | 99,60 | 100,00 | 100,00 | 100,00 |
| | Indeks Iklim Kebinekaan SMP | Nilai | 90,74 | 95,16 | 97,37 | 99,58 | 99,58 |
| | Indeks Inklusivitas SD | Nilai | 83,33 | 89,53 | 92,63 | 95,73 | 95,73 |
| | Indeks Inklusivitas SMP | Nilai | 82,08 | 88,28 | 91,38 | 94,48 | 94,48 |
| | Persentase satuan pendidikan PAUD yang terakreditasi minimal B | % | 49,71 | 52,69 | 55,59 | 58,49 | 58,49 |
| | Persentase Peserta didik yang memenuhi KKM muatan lokal | % | 100,00 | 100,00 | 100,00 | 100,00 | 100,00 |

| | | | | | | | |
|-----------|---|-------------------------|--------------|-------------|-------------|-------------|------------|
| | Persentase pendidik yang bersertifikat pendidik | % | 42,78 | 40,72 | 38,34 | 36,22 | 36,22 |
| | Persentase guru yang memenuhi kualifikasi S1/DIV | % | 77,68 | 79,50 | 80,00 | 82,00 | 82,00 |
| | | | | | | | |
| 2. | Urusan Pemerintah Bidang Kesehatan | | | | | | |
| | <i>Dinas Kesehatan, RSUD Dolopo, RSUD Caruban</i> | | | | | | |
| | Nilai SAKIP Perangkat Daerah | Nilai | 70,04 | 80,01 | 83,00 | 86,00 | 86,00 |
| | Nilai Pengawasan Kearsipan Internal | Nilai | 35,09 | 60,94 | 66,34 | 71,74 | 71,74 |
| | Kepuasan ASN terhadap pelayanan kesekretariatan Perangkat Daerah | Nilai | 75 | 77 | 88 | 90 | 90 |
| | Angka Kematian Bayi | per 1.000 lahir hidup | 6,18 | 5,57 | 5,29 | 5,02 | 5,02 |
| | Angka Kematian Ibu | per 100.000 lahir hidup | 77,19 | 73,00 | 70,00 | 66,00 | 66,00 |
| | Persentase pemenuhan tenaga kesehatan pada puskesmas (9 tenaga kesehatan) | % | 76,92 | 84,00 | 92,00 | 100,00 | 100,00 |
| | Prevalensi Balita Stunting | % | 17.6 | 14,00 | 12,00 | 10,00 | 10,00 |
| | Persentase pemenuhan sarana, prasarana, dan peralatan puskesmas | % | 57,00 | 61,00 | 65,00 | 69,00 | 69,00 |
| | Persentase pemenuhan sarana, prasarana, dan peralatan rumah sakit (RSUD Caruban) | % | 65,17 | 66,00 | 67,00 | 68,00 | 68,00 |
| | Persentase pemenuhan sarana, prasarana, dan peralatan rumah sakit (RSUD Dolopo) | % | 64,00 | 65,00 | 66,00 | 67,00 | 67,00 |
| | Rasio tenaga kesehatan terhadap jumlah penduduk | nilai | 0.31 : 1.000 | 0.5 : 1.000 | 0.7 : 1.000 | 0.9 : 1.000 | 1 : 1.000 |
| | Rasio tenaga kesehatan (paramedis) terhadap jumlah penduduk | nilai | 1.4 : 1.000 | 2,0 : 1000 | 2.5 : 1.000 | 3,0 : 1000 | 3,0 : 1000 |
| | Persentase sarana farmasi , alat kesehatan dan makanan minuman yang memenuhi standard | % | 100 | 100 | 100 | 100 | 100 |
| | Persentase UKM yang dilakukan pembinaan | % | 100 | 100 | 100 | 100 | 100 |
| | | | | | | | |
| 3. | Urusan Pemerintah Bidang Pekerjaan Umum dan Penataan Ruang | | | | | | |
| | <i>Dinas Pekerjaan Umum dan Penataan Ruang</i> | | | | | | |
| | Nilai SAKIP Perangkat Daerah | Nilai | 77,35 | 80 | 83 | 86 | 86 |
| | Nilai Pengawasan Kearsipan Internal | Nilai | 48,35 | 60,94 | 66,34 | 71,74 | 71,74 |
| | Kepuasan ASN terhadap pelayanan kesekretariatan | Nilai | 90 | 90 | 90 | 90 | 90 |

| | | | | | | | |
|-----------|---|-------|--------|--------|--------|--------|--------|
| | Perangkat Daerah | | | | | | |
| | Persentase Luas Baku Sawah yang Terlayani Air Irigasi | % | 85,25 | 86,27 | 86,65 | 87,02 | 87,02 |
| | Persentase Meningkatnya Pelayanan Air Minum | % | 3,19 | 3,62 | 3,84 | 4,05 | 4,05 |
| | Persentase Meningkatnya Pelayanan Sanitasi Layak | % | 0,6 | 1,08 | 1,33 | 1,57 | 1,57 |
| | Persentase panjang drainase dalam kondisi baik | % | 15,870 | 16,469 | 17,069 | 17,668 | 17,668 |
| | Persentase panjang trotoar dalam kondisi baik | % | 5,895 | 6,398 | 6,965 | 7,595 | 7,595 |
| | Penataan bangunan gedung baik | % | 17,86 | 17,86 | 17,86 | 17,86 | 17,86 |
| | Persentase panjang jalan dalam kondisi mantap | % | 76,892 | 72,390 | 73,041 | 73,811 | 73,811 |
| | Persentase dokumen pengembangan jasa konstruksi yang sesuai dengan ketentuan | % | 69,89 | 85,23 | 90,909 | 100 | 100 |
| | Ketaatan terhadap dokumen rencana tata ruang | % | 31,25 | 31,25 | 37,50 | 56,25 | 56,25 |
| | | | | | | | |
| 4. | Urusan Pemerintah Bidang Perumahan dan Kawasan Permukiman | | | | | | |
| | Dinas Perumahan dan Kawasan Permukiman | | | | | | |
| | Nilai SAKIP Perangkat Daerah | Nilai | 86 | 87 | 88 | 89 | 89 |
| | Nilai Pengawasan Kearsipan Internal | Nilai | 29,18 | 60,94 | 66,34 | 71,74 | 71,74 |
| | Kepuasan ASN terhadap pelayanan kesekretariatan Perangkat Daerah | Nilai | 90 | 91 | 92 | 93 | 93 |
| | Prosentase rumah layak huni yang terbangun bagi korban bencana atau terkena relokasi program pemerintah | % | 100 | 100 | 100 | 100 | 100 |
| | Cakupan kawasan kumuh yang tertangani | ha | 54,43 | 104,43 | 154,43 | 204,43 | 204,43 |
| | Cakupan perumahan yang telah ditingkatkan prasarana, sarana, dan utilitas umumnya | % | 100 | 100 | 100 | 100 | 100 |
| | | | | | | | |
| 5. | Urusan Pemerintah Bidang Ketenteraman dan Ketertiban Umum Serta Perlindungan Masyarakat | | | | | | |
| | Satuan Polisi Pamong Praja | | | | | | |
| | Nilai SAKIP Perangkat Daerah | Nilai | 66,82 | 78 | 83 | 86 | 86 |
| | Nilai Pengawasan Kearsipan Internal | Nilai | 28,42 | 60,94 | 66,34 | 71,74 | 71,74 |
| | Kepuasan ASN terhadap pelayanan kesekretariatan Perangkat Daerah | Nilai | 80 | 80 | 85 | 90 | 90 |
| | Persentase kasus ketenteraman dan ketertiban umum yang diselesaikan sesuai ketentuan | % | 100 | 100 | 100 | 100 | 12 |

| | | | | | | | |
|-----------|--|-------|-------|-------|-------|-------|-------|
| | Persentase kasus Pelanggaran Perda dan Perkada yang diselesaikan sesuai ketentuan | % | 100 | 100 | 100 | 100 | 12 |
| | Persentase kasus kebakaran yang tertangani | % | 100 | 100 | 100 | 100 | 20 |
| | Persentase kasus non kebakaran yang tertangani | % | 100 | 100 | 100 | 100 | 20 |
| | | | | | | | |
| | Badan Penanggulangan Bencana Daerah | | | | | | |
| | Nilai SAKIP Perangkat Daerah | Nilai | 80,2 | 80,4 | 80,6 | 80,8 | 80,80 |
| | Nilai Pengawasan Kearsipan Internal | Nilai | 35,39 | 60,94 | 66,34 | 71,74 | 71,74 |
| | Kepuasan ASN terhadap pelayanan sekretariat Perangkat Daerah (Skor) | Nilai | 79,53 | 80 | 82 | 84 | 84 |
| | Jumlah Warga Negara di Kawasan Rawan Bencana yang memperoleh layanan Mitigasi | orang | - | 4000 | 4250 | 4500 | 4500 |
| | Persentase Kejadian Bencana yang Ditangani | % | 100 | 100 | 100 | 100 | 100 |
| | Persentase Pemulihan Pasca Bencana yang Direalisasikan | % | 100 | 100 | 100 | 100 | 100 |
| | | | | | | | |
| 6. | Urusan Pemerintah Bidang Sosial | | | | | | |
| | Dinas Sosial | | | | | | |
| | Nilai SAKIP Perangkat Daerah | Nilai | 78,88 | 78,88 | 79 | 79,5 | 79,8 |
| | Nilai Pengawasan Kearsipan Internal | Nilai | 65 | 70 | 71 | 72 | 72 |
| | Kepuasan ASN terhadap pelayanan kesekretariatan Perangkat Daerah | Nilai | 80 | 80 | 80 | 80 | 80 |
| | Presentase PSKS yang dibina | % | 30 | 34 | 36 | 36 | 38 |
| | Presentase Masyarakat Miskin yang mendapat bantuan tepat sasaran kewenangan Pemberdayaan Sosial | % | 28 | 20 | 22 | 23 | 23 |
| | Jumlah PPKS yang Tertangani | % | 15,02 | 60 | 63 | 65 | 65 |
| | Presentase Masyarakat Miskin yang mendapat bantuan tepat sasaran (PKH dan Keluarga Miskin Kewenangan Kab/Kota) | % | 48,76 | 45 | 50 | 53 | 53 |
| | Presentase Masyarakat miskin yang mendapatkan Jaminan Kesehatan | % | 88,09 | 70 | 70 | 70 | 70 |
| | Presentase Masyarakat miskin yang mendapatkan Bantuan Tepat Sasaran | % | 100 | 90 | 90 | 90 | 90 |
| | Presentase PSKS yang dibina | % | 100 | 100 | 100 | 100 | 100 |
| | | | | | | | |
| B. | Urusan wajib yang tidak berkaitan dengan pelayanan | | | | | | |

| | dasar | | | | | | |
|-----------|---|-------|-----------|-----------|-----------|-----------|-----------|
| 1. | Urusan Pemerintah Bidang Tenaga Kerja | | | | | | |
| | Dinas Tenaga Kerja | | | | | | |
| | Nilai SAKIP Perangkat Daerah | % | 63,79 | 76 | 77 | 78 | 78 |
| | Nilai Pengawasan Kearsipan Internal | Nilai | 39,7 | 60,94 | 66,34 | 71,74 | 71,74 |
| | Kepuasan ASN terhadap pelayanan sekretariat Perangkat Daerah | % | 96,29 | 76 | 77 | 78 | 78 |
| | Persentase peserta Pelatihan yang bersertifikat | % | 100 | 100 | 100 | 100 | 100 |
| | Presentase Penempatan tenaga kerja | % | 100 | 80 | 82 | 84 | 84 |
| | Persentase Perusahaan yang menerapkan tata kelola kerja yang layak | % | | 5 | 6 | 7 | 7 |
| | Presentase perselisihan hubungan industrial yang diselesaikan di luar pengadilan (%) | % | 100 | 100 | 100 | 100 | 100 |
| | | | | | | | |
| 2. | Urusan Pemerintah Bidang Pemberdayaan Perempuan dan Perlindungan Anak | | | | | | |
| | Dinas Pengendalian Penduduk dan Keluarga Berencana, Pemberdayaan Perempuan dan Perlindungan Anak | | | | | | |
| | Persentase lembaga penyedia layanan pemberdayaan perempuan yang aktif | % | 75,92 | 81,93 | 83,13 | 83,13 | 83,13 |
| | Persentase kasus kekerasan pada perempuan yang ditindaklanjuti sesuai dengan kebutuhan | % | 100 | 100 | 100 | 100 | 100 |
| | Persentase lembaga penyedia layanan peningkatan kualitas hidup anak yang aktif | % | 30 | 30 | 31,25 | 32,5 | 32,5 |
| | Persentase kasus kekerasan terhadap anak yang ditindaklanjuti sesuai dengan kebutuhan | % | 100 | 100 | 100 | 100 | 100 |
| | | | | | | | |
| 3. | Urusan Pemerintah Bidang Pangan | | | | | | |
| | Dinas Ketahanan Pangan dan Peternakan | | | | | | |
| | Nilai SAKIP Perangkat Daerah | Nilai | 70 | 72 | 73 | 75 | 75 |
| | Nilai Pengawasan Kearsipan Internal | Nilai | 37,15 | 60,94 | 66,34 | 71,74 | 71,74 |
| | Kepuasan ASN terhadap pelayanan kesekretariatan Perangkat Daerah | Nilai | 88,52 | 90 | 91 | 92 | 92 |
| | Angka Kecukupan Energi (AKE) dan Angka Kecukupan Protein (AKP) | skor | 1839 / 56 | 2150 / 57 | 2150 / 57 | 2150 / 57 | 2150 / 57 |

| | | | | | | | |
|-----------|--|----------|-------|-------|-------|-------|-----|
| | Persentase daerah berpotensi rawan pangan yang tertangani | % | 100 | 100 | 100 | 100 | 100 |
| | Persentase pangan segar asal tumbuhan (PSAT) yang aman | % | 100 | 100 | 100 | 100 | 100 |
| | | | | | | | |
| 4. | Urusan Pemerintah Bidang Pertanahan | | | | | | |
| | Dinas Perumahan dan Kawasan Permukiman | | | | | | |
| | Jumlah Ganti Kerugian dan Santunan Tanah untuk Pembangunan yang terselesaikan | Bidang | 1 | 1 | 1 | 1 | 1 |
| | Jumlah Tanah kosong yang dikelola | Dokumen | 1 | 1 | 1 | 1 | 1 |
| | Persentase Sengketa Tanah Yang Tertangani | % | 100 | 100 | 100 | 100 | 100 |
| | Jumlah dokumen penatagunaan tanah | Dokumen | 1 | 1 | 1 | 1 | 1 |
| | | | | | | | |
| 5. | Urusan Pemerintah Bidang Lingkungan Hidup | | | | | | |
| | Dinas Lingkungan Hidup | | | | | | |
| | Nilai SAKIP Perangkat Daerah | Nilai | 86 | 86 | 87 | 88 | 88 |
| | Nilai Pengawasan Kearsipan Internal | Nilai | 48,54 | 60,94 | 66,34 | 71,74 | 55 |
| | Kepuasan ASN terhadap pelayanan kesekretariatan Perangkat Daerah | % | 90 | 90 | 95 | 95 | 95 |
| | Persentase dokumen perencanaan lingkungan hidup yang sesuai ketentuan | % | 100 | 100 | 100 | 100 | 100 |
| | Persentase layanan pelaku usaha dan kegiatan yang menerapkan dokumen lingkungan | % | 100 | 100 | 100 | 100 | 100 |
| | Cakupan penghijauan wilayah potensi longsor dan sumber mata air | % | 7 | 7,3 | 7,6 | 7,9 | 7,9 |
| | Luas Ruang Terbuka Hijau (RTH) yang dikelola | ha | 22,9 | 22,9 | 22,9 | 23 | 23 |
| | Persentase industri yang menerapkan sistem pengolahan limbah B3 | % | 100 | 100 | 100 | 100 | 100 |
| | Persentase izin lingkungan dan izin perlindungan dan pengelolaan lingkungan hidup yang diterbitkan | % | 100 | 100 | 100 | 100 | 100 |
| | Cakupan masyarakat yang mendapatkan pendidikan, pelatihan, dan penyuluhan lingkungan hidup | % | 45 | 45 | 47 | 48 | 48 |
| | Jumlah penerima penghargaan lingkungan hidup | penerima | 5 | 5 | 5 | 5 | 5 |
| | Persentase pengaduan lingkungan hidup yang tertangani | % | 100 | 100 | 100 | 100 | 100 |
| | Persentase sampah yang | % | 40 | 40 | 45 | 50 | 50 |

| | | | | | | | |
|-----------|--|-------|--------|-------|-------|-------|-------|
| | tertangani | | | | | | |
| | | | | | | | |
| 6. | Urusan Pemerintah Bidang Administrasi Kependudukan dan Catatan Sipil | | | | | | |
| | Dinas Kependudukan dan Pencatatan Sipil | | | | | | |
| | Meningkatnya Nilai SAKIP Perangkat Daerah | % | 76,03 | 87 | 89 | 90 | 90 |
| | Nilai Pengawasan Kearsipan Internal | Nilai | 44,78 | 60,94 | 66,34 | 71,74 | 71,74 |
| | Kepuasan ASN terhadap pelayanan Kesekretariatan | % | 77 | 90 | 95 | 96 | 96 |
| | Persentase penduduk yang memiliki dokumen kependudukan | % | n/a | 100 | 100 | 100 | 100 |
| | Persentase penduduk yang memiliki dokumen pencatatan sipil | % | 99 | 100 | 100 | 100 | 100 |
| | Persentase Pengelolaan Informasi Administrasi Kependudukan | % | 99 | 100 | 100 | 100 | 100 |
| | Persentase Profil Kependudukan Yang Terkelola | % | 100 | 100 | 100 | 100 | 100 |
| | | | | | | | |
| 7. | Urusan Pemerintah Bidang Pemberdayaan Masyarakat Desa | | | | | | |
| | Dinas Pemberdayaan Masyarakat dan Desa | | | | | | |
| | Nilai SAKIP Perangkat Daerah | Nilai | 82,38 | 82,45 | 82,75 | 83,00 | 83,00 |
| | Nilai Pengawasan Kearsipan Internal | Nilai | 37,98 | 60,94 | 66,34 | 71,74 | 71,74 |
| | Kepuasan ASN terhadap pelayanan kesekretariatan Perangkat Daerah | Nilai | 88,088 | 78,13 | 81,25 | 87,50 | 87,50 |
| | Persentase Fasilitas Penyelenggaraan Penataan Desa | % | 100 | 100 | 100 | 100 | 100 |
| | Persentase Kerjasama Desa yang berjalan dengan baik | % | 100 | 100 | 100 | 100 | 100 |
| | Persentase Desa dengan penyelenggaraan pemerintahan desa yang tertib | % | 74,24 | 85,86 | 88,38 | 90,91 | 90,91 |
| | Persentase Desa dengan kualitas perencanaan pembangunan yang baik | % | 70,20 | 73,23 | 77,27 | 83,33 | 83,33 |
| | Persentase Lembaga Kemasyarakatan Desa/Kelurahan yang aktif | % | 66,86 | 72,36 | 75,13 | 78,88 | 78,88 |
| | Persentase BUMDesa Maju | % | 46,46 | 56,57 | 63,13 | 73,23 | 73,23 |
| | | | | | | | |
| 8. | Urusan Pemerintah Bidang Pengendalian Penduduk dan Keluarga Berencana | | | | | | |
| | Dinas Pengendalian Penduduk dan Keluarga | | | | | | |

| | | | | | | | |
|------------|--|-------|--------|--------|--------|--------|--------|
| | Berencana, Pemberdayaan Perempuan dan Perlindungan Anak | | | | | | |
| | Nilai SAKIP Perangkat Daerah | Angka | 85,86 | 85,00 | 85,20 | 85,25 | 85,25 |
| | Nilai Pengawasan Kearsipan Internal | Nilai | 39,80 | 60,94 | 66,34 | 71,74 | 71,74 |
| | Kepuasan ASN terhadap pelayanan kesekretariatan Perangkat Daerah | % | 88,09 | 88,15 | 88,40 | 88,60 | 88,60 |
| | Persentase dokumen data informasi kependudukan yang tersusun | % | 100,00 | 100,00 | 100,00 | 100,00 | 100,00 |
| | Persentase Pasangan Usia Subur yang tidak ber-KB karena Unmet Need | % | 19,74 | 14,54 | 11,06 | 7,60 | 7,60 |
| | Persentase Fasilitas Kesehatan (Faskes) yang siap melayani KB MKJP | % | 80,49 | 80,49 | 82,93 | 85,37 | 85,37 |
| | Persentase perkawinan dengan usia istri dibawah 20 Tahun | % | 5,48 | 5,48 | 5,47 | 5,45 | 6,00 |
| | | | | | | | |
| 9. | Urusan Pemerintah Bidang Perhubungan | | | | | | |
| | Dinas Perhubungan | | | | | | |
| | Nilai SAKIP Perangkat Daerah | Nilai | | 80,01 | 80,03 | 80,05 | 80,05 |
| | Nilai Pengawasan Kearsipan Internal | Nilai | 32,56 | 60,94 | 66,34 | 71,74 | 71,74 |
| | Kepuasan ASN terhadap pelayanan kesekretariatan Perangkat Daerah | Nilai | 100 | 100 | 100 | 100 | 100 |
| | Prosentase sarana prasarana perlengkapan jalan kondisi baik | % | 80 | 85 | 88 | 90 | 90 |
| | Prosentase Kendaraan laik jalan | % | 90 | 92 | 94 | 96 | 96 |
| | Prosentasase Manajemen rekayasa lalu lintas | % | 70 | 75 | 80 | 85 | 85 |
| | | | | | | | |
| 10. | Urusan Pemerintah Bidang Komunikasi dan Informatika | | | | | | |
| | Dinas Komunikasi dan Informatika | | | | | | |
| | Nilai SAKIP Perangkat Daerah | Nilai | 82,41 | 82,45 | 82,5 | 82,55 | 82,55 |
| | Nilai Pengawasan Kearsipan Internal | Nilai | 45,31 | 60,94 | 66,34 | 71,74 | 71,74 |
| | Kepuasan ASN terhadap pelayanan kesekretariatan Perangkat Daerah | Nilai | 80 | 88 | 89 | 90 | 90 |
| | Presentase Desiminasi layanan informasi publik yang dilaksanakan sesuai dengan strategi komunikasi (STRAKOM) dan SOP yang ditetapkan | % | 100 | 100 | 100 | 100 | 100 |
| | Persentase Perangkat Daerah yang menerapkan aplikasi layanan SPBE | % | 100 | 100 | 100 | 100 | 100 |

| | | | | | | | |
|------------|---|------------|-------|-------|-------|-------|-------|
| 11. | Urusan Pemerintah Bidang Koperasi, Usaha Kecil dan Menengah | | | | | | |
| | Dinas Perdagangan, Koperasi dan Usaha Mikro | | | | | | |
| | Nilai SAKIP Perangkat Daerah | Nilai | 70,1 | 78 | 80 | 82 | 82 |
| | Nilai Pengawasan Kearsipan Internal | Nilai | 50,51 | 60,94 | 66,34 | 71,74 | 71,74 |
| | Kepuasan ASN terhadap pelayanan kesekretariatan Perangkat Daerah | Nilai | 90 | 95 | 95 | 100 | 100 |
| | Persentase izin usaha simpan pinjam yang telah diterbitkan | % | 58,58 | 80 | 80 | 80 | 80 |
| | Jumlah koperasi aktif | unit usaha | 391 | 400 | 405 | 410 | 410 |
| | Jumlah Koperasi sehat | unit usaha | 149 | 150 | 160 | 170 | 170 |
| | Persentase koperasi yang telah dilatih | % | 15 | 23 | 26 | 26 | 26 |
| | Persentase koperasi yang telah diberdayakan dan dilindungi | % | 31 | 40 | 40 | 41 | 41 |
| | Jumlah SDM Usaha Mikro Yang dibina | UM | 5620 | 4493 | 4929 | 5407 | 5407 |
| | Persentase Usaha Mikro Yang Telah Terfasilitasi Pengembangan Produk | % | 0,85 | 0,54 | 0,60 | 0,64 | 0,64 |
| 12. | Urusan Pemerintah Bidang Penanaman Modal | | | | | | |
| | Dinas Penanaman Modal dan Pelayanan Terpadu Satu Pintu | | | | | | |
| | Nilai SAKIP Perangkat Daerah | Nilai | 80,36 | 81 | 81,5 | 82 | 82 |
| | Nilai Pengawasan Kearsipan Internal | Nilai | 43,57 | 60,94 | 66,34 | 71,74 | 71,74 |
| | Kepuasan ASN terhadap pelayanan kesekretariatan | Nilai | 85,29 | 86 | 87 | 88 | 88 |
| | Jumlah Investor Baru | Perusahaan | 1500 | 1000 | 1000 | 1000 | 3000 |
| | Nilai SKM Pelayanan Perizinan Non Perizinan | Nilai | 86,53 | 89 | 89,5 | 90 | 90 |
| | Jumlah perusahaan yang menyampaikan LKPM | Perusahaan | 125 | 150 | 155 | 160 | 160 |
| | Jumlah Investor | Perusahaan | 9000 | 12500 | 13500 | 14500 | 14500 |
| | Nilai SKM atas Pelayanan Data dan Informasi | Nilai | - | 86 | 87 | 88 | 88 |
| 13. | Urusan Pemerintah Bidang Kepemudaan dan Olah Raga | | | | | | |
| | Dinas Pariwisata, Pemuda dan Olah Raga | | | | | | |
| | Nilai SAKIP Perangkat Daerah | Nilai | 75,17 | 80 | 81 | 81 | 81 |
| | Nilai Pengawasan Kearsipan Internal | % | 80% | 80% | 80% | 80% | 80% |
| | Kepuasan ASN terhadap | Nilai | 48,54 | 60,94 | 66,34 | 71,74 | 71,74 |

| | | | | | | | |
|------------|---|--------|-------|-------|-------|-------|-------|
| | elayanan kesekretariatan Perangkat Daerah | | | | | | |
| | jumlah sarpras yang dapat digunakan | unit | 3 | 3 | 3 | 4 | 4 |
| | jumlah atlit yang berkualitas | orang | 31 | 30 | 35 | 40 | 40 |
| | Jumlah pemuda yang dibina | Orang | 78 | 30 | 30 | 30 | 30 |
| | | | | | | | |
| 14. | Urusan Pemerintah Bidang Statistik | | | | | | |
| | Dinas Komunikasi dan Informatika | | | | | | |
| | Persentase Perangkat Daerah yang menggunakan Data Statistik dalam menyusun perencanaan pembangunan daerah | % | 100 | 100 | 100 | 100 | 100 |
| | | | | | | | |
| 15. | Urusan Pemerintah Bidang Persandian | | | | | | |
| | Dinas Komunikasi dan Informatika | | | | | | |
| | Persentase pengamanan informasi pemerintah daerah | % | 100 | 100 | 100 | 100 | 100 |
| | | | | | | | |
| 16. | Urusan Pemerintah Bidang Kebudayaan | | | | | | |
| | Dinas Pendidikan dan Kebudayaan | | | | | | |
| | Persentase budaya lokal yang dilestarikan | % | 100 | 100 | 100 | 100 | 100 |
| | Cakupan pembinaan sejarah | % | 77,27 | 81,8 | 86,36 | 90,91 | 90,91 |
| | Persentase cagar budaya yang ditetapkan | % | 6,68 | 14,98 | 22,93 | 30,57 | 30,57 |
| | | | | | | | |
| 17. | Urusan Pemerintah Bidang Perpustakaan | | | | | | |
| | Dinas Perpustakaan dan Kearsipan | | | | | | |
| | Nilai SAKIP Perangkat Daerah | Nilai | 76,35 | 82,00 | 83,00 | 84,00 | 84,00 |
| | Nilai Pengawasan Kearsipan Internal | Nilai | 74,34 | 75 | 83 | 85 | 85 |
| | Kepuasan ASN terhadap pelayanan kesekretariatan Perangkat Daerah | Nilai | 77,27 | 77,00 | 88 | 90 | 90 |
| | Persentase Perpustakaan Terakreditasi | % | 2,7 | 3,37 | 3,40 | 3,40 | 3,40 |
| | | | | | | | |
| 18. | Urusan Pemerintah Bidang Kearsipan | | | | | | |
| | Dinas Perpustakaan dan Kearsipan | | | | | | |
| | Indeks Ketersediaan Arsip | Poin | 78 | 83 | 85 | 87 | 87 |
| | Indeks Keberadaan dan Keutuhan Arsip | Berkas | 70 | 13 | 18 | 23 | 23 |
| | | | | | | | |
| C. | Urusan Pilihan | | | | | | |
| 1. | Urusan Pemerintah Bidang | | | | | | |

| | | | | | | | |
|-----------|--|-----------|-------|-------|-------|-------|-------|
| | Kelautan dan Perikanan | | | | | | |
| | Dinas Pertanian dan Perikanan | | | | | | |
| | Persentase Peningkatan Produksi Perikanan Budidaya | % | 1,04 | 1 | 1 | 1 | 1 |
| | Persentase peningkatan hasil Produk Olahan Asal Ikan | % | 30,6 | 2 | 2 | 2 | 2 |
| | Persentase Peningkatan Produksi Perikanan Tangkap | % | 0,04 | 0,01 | 0,01 | 0,01 | 0,01 |
| | | | | | | | |
| 2. | Urusan Pemerintah Bidang Pariwisata | | | | | | |
| | Dinas Pariwisata, Pemuda dan Olah Raga | | | | | | |
| | Jumlah destinasi yang dikelola | destinasi | 1 | 1 | 2 | 3 | 3 |
| | Jumlah promosi pariwisata | event | 43 | 43 | 43 | 43 | 43 |
| | jumlah ruang kreatif yang terbentuk | komunitas | 1 | 2 | 2 | 2 | 2 |
| | jumlah produk ekkrif yang layak jual | unit | 1 | 2 | 2 | 2 | 2 |
| | | | | | | | |
| 3. | Urusan Pemerintah Bidang Pertanian | | | | | | |
| | Dinas Pertanian dan Perikanan | | | | | | |
| | Nilai SAKIP Perangkat Daerah | Nilai | 77,04 | 80 | 81 | 82 | 82 |
| | Nilai Pengawasan Kearsipan Internal | Nilai | 28,50 | 60,94 | 66,34 | 71,74 | 71,74 |
| | Kepuasan ASN terhadap pelayanan kesekretariatan Perangkat Daerah | Nilai | 85 | 85 | 86 | 87 | 87 |
| | Persentase kelompok tani yang mendapatkan sarana pertanian | % | 7,24 | 1,94 | 2,43 | 2,67 | 2,67 |
| | Persentase lahan pertanian yang bebas dari bencana pertanian | % | 87,4 | 98,33 | 98,36 | 98,39 | 98,39 |
| | Persentase peningkatan jumlah prasarana pertanian dalam kondisi baik | % | 4 | 4 | 4 | 4 | 4 |
| | Persentase peningkatan kelas kelompok tani | % | 7,67 | 9 | 10 | 11 | 11 |
| | | | | | | | |
| | Dinas Ketahanan Pangan dan Peternakan | | | | | | |
| | Persentase peningkatan jumlah ternak | % | 5 | 5 | 5 | 5 | 5 |
| | Persentase Hewan Ternak dalam Keadaan Sehat | % | 100 | 100 | 100 | 100 | 100 |
| | Persentase prasarana peternakan dalam keadaan baik | % | 100 | 100 | 100 | 100 | 100 |
| | Persentase Peningkatan Jumlah Peternak | % | 1 | 1 | 1 | 1 | 1 |
| | | | | | | | |
| 4. | Urusan Pemerintah Bidang Perdagangan | | | | | | |

| | | | | | | | |
|-----------|--|---------------------|-------|-------|-------|-------|-------|
| | Dinas Perdagangan, Koperasi dan Usaha Mikro | | | | | | |
| | Jumlah dokumen Perizinan yang telah diterbitkan | dokumen TDG | 8 | 10 | 10 | 10 | 10 |
| | | dokumen STPW | 13 | 13 | 13 | 13 | 13 |
| | | kali | 5 | 3 | 3 | 3 | 3 |
| | Jumlah Peningkatan Sarana Distribusi Perdagangan Yang tersedia | unit pasar | 7 | 3 | 4 | 5 | 5 |
| | | unit boot container | 30 | 15 | 16 | 17 | 17 |
| | | unit APAR | 20 | 22 | 23 | 24 | 24 |
| | Persentase Koefisien Variasi Harga | % | 9,3 | | | | 11,8 |
| | Persentase peningkatan pemasaran produk berkualitas ekspor | % | 3 | 5 | 6 | 7 | 7 |
| | Jumlah peningkatan UTTP yang tertera / tertera ulang | unit | -244 | 70 | 50 | 50 | 50 |
| | Jumlah peningkatan pelaku usaha di bidang metrologi legal yang terbina | orang | 20 | 20 | 20 | 20 | 20 |
| | Persentase Peningkatan Fasilitas P3DN (Penggunaan dan Pemasaran Produk Dalam Negeri) | % | 0 | 10 | 12 | 15 | 15 |
| | | | | | | | |
| 5. | Urusan Pemerintah Bidang Industri | | | | | | |
| | Dinas Tenaga Kerja | | | | | | |
| | Jumlah Dokumen Rencana Pembangunan Industri | Dokumen | 1 | 2 | 2 | 2 | 2 |
| | Persentase IKM yang terfasilitasi perijinan | % | 6 | 8 | 8 | 8 | 8 |
| | Persentase IKM yang memanfaatkan SIINas | % | 46 | 80 | 80 | 80 | 80 |
| | | | | | | | |
| 6. | Urusan Pemerintah Bidang Transmigrasi | | | | | | |
| | Dinas Tenaga Kerja | | | | | | |
| | Persentase Transmigran umum yang dipindahkan dan ditempatkan | % | 100 | 100 | 100 | 100 | 100 |
| | | | | | | | |
| D. | Unsur pendukung urusan pemerintahan | | | | | | |
| 1. | Unsur Sekretariat Daerah | | | | | | |
| | Bagian Umum | | | | | | |
| | Nilai SAKIP Perangkat Daerah | Nilai | 73,50 | 80,01 | 80,01 | 80,01 | 80,01 |
| | Nilai Pengawasan Kearsipan Internal | Nilai | 56,98 | 60,94 | 66,34 | 71,74 | 71,74 |
| | Meningkatnya kepuasan layanan sekretariat daerah | Nilai | 80 | 100 | 100 | 100 | 100 |
| | | | | | | | |
| | Bagian Organisasi | | | | | | |
| | Persentase Rumusan Kebijakan Ketatalaksanaan Organisasi yang ditetapkan | % | 100 | 100 | 100 | 100 | 100 |

| | | | | | | | |
|----------|--|------------------|-------|------|------|------|------|
| | sesuai kebutuhan | | | | | | |
| | Persentase PD Pengampu pelayanan masyarakat yang sesuai dengan mutu | % | 100 | 100 | 100 | 100 | 100 |
| | Nilai Pelaporan | PD | 53 | 53 | 53 | 53 | 53 |
| | Nilai IKM | Nilai | 83,34 | 85,5 | 87,5 | 90,5 | 90,5 |
| | Penataan organisasi yang tepat fungsi dan tepat sasaran | Nilai | - | 47,4 | 47,4 | 47,4 | 47,4 |
| | | | | | | | |
| | Bagian Protokol dan Komunikasi Pimpinan | | | | | | |
| | Persentase kegiatan keprotokolan dan komunikasi Pimpinan yang di fasilitasi | % | 100 | 100 | 100 | 100 | 100 |
| | | | | | | | |
| | Bagian Hukum | | | | | | |
| | Indeks Reformasi Hukum | Nilai | 30 | 50 | 50 | 50 | 50 |
| | | | | | | | |
| | Bagian Kesejahteraan Rakyat | | | | | | |
| | % Kebijakan Bidang Kesejahteraan Rakyat yang ditetapkan | % | 100 | 100 | 100 | 100 | 100 |
| | | | | | | | |
| | Bagian Administrasi Pemerintahan | | | | | | |
| | Persentase rumusan kebijakan bidang pemerintahan yang ditetapkan sesuai kebutuhan | % | 100 | 100 | 100 | 100 | 100 |
| | | | | | | | |
| | Bagian Administrasi Pembangunan | | | | | | |
| | Persentase Rumusan Kebijakan Bidang Pembangunan yang ditindaklanjuti | % | 100 | 100 | 100 | 100 | 100 |
| | | | | | | | |
| | Bagian Pengadaan Barang dan Jasa | | | | | | |
| | Indeks Tata Kelola Pengadaan | Predikat | 59,6 | 79 | 80 | 90 | 90 |
| | | Nilai | Cukup | Baik | Baik | Baik | Baik |
| | Prosentase Jumlah Rumusan Kebijakan Strategis Pengelolaan Pengadaan Barang dan Jasa yang ditindaklanjuti | Jumlah Kebijakan | 150 | 100 | 100 | 100 | 100 |
| | | | | | | | |
| | Bagian Perekonomian | | | | | | |
| | Persentase Rumusan Kebijakan yang ditindaklanjuti terhadap rumusan yg di hasilkan | % | 100 | 100 | 100 | 100 | 100 |
| | | | | | | | |
| 2 | Unsur Sekretariat Dewan Perwakilan Rakyat Daerah | | | | | | |

| | | | | | | | |
|-----------|---|-------|-------|-------|-------|-------|-------|
| | Sekretariat DPRD | | | | | | |
| | Nilai SAKIP Perangkat Daerah | Nilai | 65,89 | 80,01 | 80,01 | 80,01 | 80,01 |
| | Nilai Pengawasan Kearsipan Internal | Nilai | 45,25 | 60,94 | 66,34 | 71,74 | 71,74 |
| | Kepuasan ASN terhadap pelayanan kesekretariatan Perangkat Daerah | Nilai | 100 | 100 | 100 | 100 | 100 |
| | Persentase Meningkatnya Dukungan Pelaksanaan Tugas dan Fungsi DPRD | % | 100 | 100 | 100 | 100 | 100 |
| | | | | | | | |
| E. | Unsur penunjang urusan pemerintahan | | | | | | |
| 1. | Unsur Perencanaan | | | | | | |
| | Badan Perencanaan Pembangunan Riset dan Inovasi Daerah | | | | | | |
| | Nilai SAKIP Perangkat Daerah | Nilai | 80,11 | 81,00 | 82,00 | 83,00 | 83,00 |
| | Nilai Pengawasan Kearsipan Internal | Nilai | 31,49 | 60,94 | 66,34 | 71,74 | 71,74 |
| | Kepuasan ASN terhadap pelayanan kesekretariatan Perangkat Daerah | Nilai | 80 | 80 | 82 | 85 | 85 |
| | Persentase perencanaan pembangunan daerah sesuai ketentuan | % | 100 | 100 | 100 | 100 | 100 |
| | Persentase Kualitas Pengendalian dan Evaluasi Pembangunan sesuai ketentuan | % | 100 | 100 | 100 | 100 | 100 |
| | Persentase indikator program perangkat daerah mitra Bidang Pemerintahan dan Pembangunan Manusia yang tercapai | % | 80 | 80 | 80 | 80 | 80 |
| | Persentase indikator program perangkat daerah mitra Bidang Perekonomian dan SDA yang tercapai | % | 80 | 80 | 80 | 80 | 80 |
| | Persentase indikator program perangkat daerah mitra Bidang Infrastruktur dan Kewilayahan yang tercapai | % | 80 | 80 | 80 | 80 | 80 |
| | | | | | | | |
| 2. | Unsur Keuangan | | | | | | |
| | Badan pengelola Keuangan dan Aset Daerah | | | | | | |
| | Nilai SAKIP Perangkat Daerah | Nilai | 72,45 | 81 | 80,5 | 81 | 81,5 |
| | Nilai Pengawasan Kearsipan Internal | Nilai | 39,06 | 60,94 | 66,34 | 71,74 | 71,74 |
| | Kepuasan ASN terhadap pelayanan kesekretariatan Perangkat Daerah | Nilai | 83,60 | 85 | 85 | 85 | 85 |
| | Persentase Penyerapan Anggaran | % | 93,75 | 100 | 100 | 100 | 100 |
| | Persentase Penatausahaan Barang Milik Daerah yang | % | - | 100 | 100 | 100 | 100 |

| | | | | | | | |
|-----------|--|---------|----------|---------|---------|---------|---------|
| | Baik | | | | | | |
| | | | | | | | |
| | Badan Pendapatan Daerah | | | | | | |
| | Nilai SAKIP Perangkat Daerah | Nilai | 80,32(A) | 87(A) | 87(A) | 87(A) | 87(A) |
| | Nilai Pengawasan Kearsipan Internal | Nilai | 35,21 | 60,94 | 66,30 | 71,70 | 71,7 |
| | Kepuasan ASN terhadap pelayanan sekretariat Perangkat Daerah | Nilai | 90 | 90 | 90 | 90 | 90 |
| | Persentase peningkatan target pajak daerah | % | 12 | 12 | 12 | 12 | 12 |
| | Persentase pengajuan pelayanan pajak daerah yang diselesaikan | % | 100 | 100 | 100 | 100 | 100 |
| | Jumlah ketetapan pajak daerah yang telah ditetapkan | SPPT | 422.500 | 422.500 | 423.000 | 423.500 | 423.500 |
| | Persentase realisasi PAD tahun berkenaan | % | 100 | 100 | 100 | 100 | 100 |
| | Jumlah pengajuan keberatan/pengurangan yang diverifikasi (ajuan) | Ajuan | 1.325 | 1.325 | 1.350 | 1.375 | 1.375 |
| | Jumlah laporan PAD yang tertib administrasi | Dokumen | 12 | 12 | 12 | 12 | 12 |
| | | | | | | | |
| 3. | Unsur Kepegawaian | | | | | | |
| | Badan Kepegawaian dan Pengembangan Sumber Daya Manusia | | | | | | |
| | Nilai SAKIP Perangkat Daerah | Nilai | 80,47 | 80,47 | 81 | 81,15 | 81,15 |
| | Nilai Pengawasan Kearsipan Internal | Nilai | 65,11 | 60,94 | 66,34 | 71,74 | 71,74 |
| | Kepuasan ASN terhadap pelayanan kesekretariatan Perangkat Daerah | % | 99 | 1 | 1 | 1 | 100 |
| | Persentase penetapan kebutuhan ASN | % | 100 | 100 | 100 | 100 | 100 |
| | Persentase Mutasi jabatan sesuai kualifikasi | % | 100 | 100 | 100 | 100 | 100 |
| | Persentase kedisiplinan ASN | % | 90 | 90 | 92 | 92 | 92 |
| | Persentase Penilaian Kinerja ASN | % | 90 | 92 | 95 | 95 | 95 |
| | | | | | | | |
| 4. | Unsur Pendidikan dan Pelatihan | | | | | | |
| | Badan Kepegawaian dan Pengembangan Sumber Daya Manusia | | | | | | |
| | Persentase ASN yang mengikuti pengembangan kompetensi | % | 96 | 98 | 100 | 100 | 100 |
| | Persentase ASN yang Lulus Pengembangan Kompetensi | % | 96 | 100 | 100 | 100 | 100 |
| | | | | | | | |
| 5. | Unsur Penelitian dan Pengembangan | | | | | | |
| | Badan Perencanaan Pembangunan Riset dan | | | | | | |

| | | | | | | | |
|-----------|--|-------|-------|-------|-------|-------|-------|
| | Inovasi Daerah | | | | | | |
| | Persentase pemanfaatan hasil kelitbangan yang ditindaklanjuti | % | 100 | 100 | 100 | 100 | 100 |
| | Persentase perangkat daerah yang difasilitasi dalam penerapan inovasi daerah | % | 100 | 100 | 100 | 100 | 100 |
| | | | | | | | |
| F. | Unsur pengawasan urusan pemerintahan | | | | | | |
| | Inspektorat | | | | | | |
| | Persentase Kepuasan ASN terhadap Pelayanan Sekretariat PD | % | 60 | 60 | 65 | 70 | 70 |
| | Nilai SAKIP PD | Nilai | 80,04 | 80,06 | 80,08 | 81 | 81 |
| | Nilai Pengawasan Kearsipan Internal | Nilai | 46,32 | 60,94 | 66,34 | 71,74 | 71,74 |
| | Persentase penyelenggaraan Pengawasan | % | 100 | 100 | 100 | 100 | 100 |
| | Persentase OPD yang mendapatkan nilai hasil evaluasi SAKIP Memuaskan | % | 30 | 35 | 40 | 45 | 45 |
| | Persentase terlaksananya Perumusan Kebijakan, Pendampingan dan Asistensi | % | 100 | 100 | 100 | 100 | 100 |
| | | | | | | | |
| G. | Unsur Kewilayahan | | | | | | |
| | Kecamatan Balerejo | | | | | | |
| | Nilai SAKIP Perangkat Daerah | Nilai | | 80,01 | 80,01 | 80,01 | 80,01 |
| | Nilai Pengawasan Kearsipan Internal | Nilai | 52,07 | 60,94 | 66,34 | 71,74 | 71,74 |
| | Kepuasan ASN terhadap pelayanan kesekretariatan Perangkat Daerah | Nilai | 87 | 90 | 90 | 90 | 90 |
| | Presentase Layanan penyelenggaraan pemerintahan dan pelayanan publik | % | 100 | 100 | 100 | 100 | 100 |
| | Presentase Layanan pemberdayaan masyarakat desa dan kelurahan | % | 100 | 100 | 100 | 100 | 100 |
| | Presentase Layanan koordinasi ketentraman dan ketertiban umum | % | 100 | 100 | 100 | 100 | 100 |
| | Presentase Layanan penyelenggaraan urusan pemerintahan umum | % | 100 | 100 | 100 | 100 | 100 |
| | Presentase Layanan Pembinaan dan pengawasan pemerintahan desa | % | 100 | 100 | 100 | 100 | 100 |
| | | | | | | | |
| | Kecamatan Dagangan | | | | | | |
| | Nilai SAKIP Perangkat Daerah | Nilai | 62,99 | 80,01 | 80,01 | 80,01 | 74 |
| | Nilai Pengawasan Kearsipan Internal | Nilai | 37,83 | 60,94 | 66,34 | 71,74 | 71,74 |
| | Kepuasan ASN terhadap pelayanan kesekretariatan | Nilai | 90 | 80 | 85 | 90 | 90 |

| | | | | | | | |
|--|--|-------|-------|-------|-------|-------|-------|
| | Perangkat Daerah | | | | | | |
| | Presentase Layanan penyelenggaraan pemerintahan dan pelayanan publik | % | 100 | 100 | 100 | 100 | 100 |
| | Presentase Layanan pemberdayaan masyarakat desa dan kelurahan | % | 100 | 100 | 100 | 100 | 100 |
| | Presentase Layanan koordinasi ketentraman dan ketertiban umum | % | 100 | 100 | 100 | 100 | 100 |
| | Presentase Layanan penyelenggaraan urusan pemerintahan umum | % | 100 | 100 | 100 | 100 | 100 |
| | Presentase Layanan Pembinaan dan pengawasan pemerintahan desa | % | 100 | 100 | 100 | 100 | 100 |
| | | | | | | | |
| | Kecamatan Dolopo (2 Kelurahan) | | | | | | |
| | Nilai SAKIP Perangkat Daerah | Nilai | 70,99 | 80,01 | 80,01 | 80,01 | 80,01 |
| | Nilai Pengawasan Kearsipan Internal | Nilai | 27,37 | 60,94 | 66,34 | 71,74 | 71,74 |
| | Kepuasan ASN terhadap pelayanan kesekretariatan Perangkat Daerah | Nilai | 93 | 80 | 85 | 90 | 90 |
| | Presentase Layanan penyelenggaraan pemerintahan dan pelayanan publik | % | 95 | 100 | 100 | 100 | 100 |
| | Persentase Layanan Pemberdayaan Masyarakat Desa | % | 99 | 100 | 100 | 100 | 100 |
| | Persentase Layanan Pemberdayaan Masyarakat Kelurahan | % | 99 | 100 | 100 | 100 | |
| | Presentase Layanan koordinasi ketentraman dan ketertiban umum | % | 94 | 100 | 100 | 100 | 100 |
| | Presentase Layanan penyelenggaraan urusan pemerintahan umum | % | 94 | 100 | 100 | 100 | 100 |
| | Presentase Layanan Pembinaan dan pengawasan pemerintahan desa | % | 97 | 100 | 100 | 100 | 100 |
| | | | | | | | |
| | Kecamatan Geger | | | | | | |
| | Nilai SAKIP Perangkat Daerah | Nilai | 73,47 | 80,01 | 80,01 | 80,01 | 80,01 |
| | Nilai Pengawasan Kearsipan Internal | Nilai | 42,11 | 60,94 | 66,34 | 71,74 | 71,74 |
| | Kepuasan ASN terhadap pelayanan kesekretariatan Perangkat Daerah | Nilai | 80 | 80 | 85 | 90 | 90 |
| | Presentase Layanan penyelenggaraan pemerintahan dan pelayanan publik | % | 99,81 | 100 | 100 | 100 | 100 |
| | Presentase Layanan pemberdayaan masyarakat | % | 84,68 | 100 | 100 | 100 | 100 |

| | | | | | | | |
|--|--|-------|-------|-------|-------|-------|-------|
| | desa dan kelurahan | | | | | | |
| | Presentase Layanan koordinasi ketentraman dan ketertiban umum | % | 94,81 | 100 | 100 | 100 | 100 |
| | Presentase Layanan penyelenggaraan urusan pemerintahan umum | % | 99,01 | 100 | 100 | 100 | 100 |
| | Presentase Layanan Pembinaan dan pengawasan pemerintahan desa | % | 96,47 | 100 | 100 | 100 | 100 |
| | | | | | | | |
| | Kecamatan Gemarang | | | | | | |
| | Nilai SAKIP Perangkat Daerah | Nilai | 63,25 | 80,01 | 80,01 | 80,01 | 80,01 |
| | Nilai Pengawasan Kearsipan Internal | Nilai | 41,69 | 60,94 | 66,34 | 71,74 | 71,74 |
| | Kepuasan ASN terhadap pelayanan kesekretariatan Perangkat Daerah | Nilai | 90 | 80 | 85 | 90 | 90 |
| | Presentase Layanan penyelenggaraan pemerintahan dan pelayanan publik | % | 100 | 100 | 100 | 100 | 100 |
| | Presentase Layanan pemberdayaan masyarakat desa dan kelurahan | % | 100 | 100 | 100 | 100 | 100 |
| | Presentase Layanan koordinasi ketentraman dan ketertiban umum | % | 100 | 100 | 100 | 100 | 100 |
| | Presentase Layanan penyelenggaraan urusan pemerintahan umum | % | 100 | 100 | 100 | 100 | 100 |
| | Presentase Layanan Pembinaan dan pengawasan pemerintahan desa | % | 100 | 100 | 100 | 100 | 100 |
| | | | | | | | |
| | Kecamatan Jiwan | | | | | | |
| | Nilai SAKIP Perangkat Daerah | Nilai | 71,63 | 80,01 | 80,01 | 80,01 | 80,01 |
| | Nilai Pengawasan Kearsipan Internal | Nilai | 36,63 | 60,94 | 66,34 | 71,74 | 71,74 |
| | Kepuasan ASN terhadap pelayanan kesekretariatan Perangkat Daerah | Nilai | 90 | 90 | 90 | 90 | 90 |
| | Presentase Layanan penyelenggaraan pemerintahan dan pelayanan publik | % | 100 | 100 | 100 | 100 | 100 |
| | Presentase Layanan pemberdayaan masyarakat desa dan kelurahan | % | 100 | 100 | 100 | 100 | 100 |
| | Presentase Layanan koordinasi ketentraman dan ketertiban umum | % | 100 | 100 | 100 | 100 | 100 |
| | Presentase Layanan penyelenggaraan urusan pemerintahan umum | % | 100 | 100 | 100 | 100 | 100 |
| | Presentase Layanan Pembinaan dan pengawasan pemerintahan desa | % | 100 | 100 | 100 | 100 | 100 |

| | | | | | | | |
|--|--|-------|-------|-------|-------|-------|-------|
| | | | | | | | |
| | Kecamatan Kebonsari | | | | | | |
| | Nilai SAKIP Perangkat Daerah | Nilai | 81 | 80,01 | 80,01 | 80,01 | 80,01 |
| | Nilai Pengawasan Kearsipan Internal | Nilai | 40,14 | 60,94 | 66,34 | 71,74 | 71,74 |
| | Kepuasan ASN terhadap pelayanan kesekretariatan Perangkat Daerah | Nilai | 95 | 80 | 85 | 90 | 90 |
| | Presentase Layanan penyelenggaraan pemerintahan dan pelayanan publik | % | 100 | 100 | 100 | 100 | 100 |
| | Presentase Layanan pemberdayaan masyarakat desa dan kelurahan | % | 91,29 | 100 | 100 | 100 | 100 |
| | Presentase Layanan koordinasi ketentraman dan ketertiban umum | % | 100 | 100 | 100 | 100 | 100 |
| | Presentase Layanan penyelenggaraan urusan pemerintahan umum | % | 100 | 100 | 100 | 100 | 100 |
| | Presentase Layanan Pembinaan dan pengawasan pemerintahan desa | % | 95,64 | 100 | 100 | 100 | 100 |
| | | | | | | | |
| | Kecamatan Kare | | | | | | |
| | Nilai SAKIP Perangkat Daerah | Nilai | 70,15 | 80,01 | 80,05 | 80,07 | 80,01 |
| | Nilai Pengawasan Kearsipan Internal | Nilai | 26,91 | 60,94 | 66,34 | 71,74 | 71,74 |
| | Kepuasan ASN terhadap pelayanan kesekretariatan Perangkat Daerah | Nilai | 26,91 | 80 | 85 | 90 | 90 |
| | Presentase Layanan penyelenggaraan pemerintahan dan pelayanan publik | % | 100 | 100 | 100 | 100 | 100 |
| | Presentase Layanan pemberdayaan masyarakat desa dan kelurahan | % | 100 | 100 | 100 | 100 | 100 |
| | Presentase Layanan koordinasi ketentraman dan ketertiban umum | % | 100 | 100 | 100 | 100 | 100 |
| | Presentase Layanan penyelenggaraan urusan pemerintahan umum | % | 85 | 100 | 100 | 100 | 100 |
| | Presentase Layanan Pembinaan dan pengawasan pemerintahan desa | % | 100 | 100 | 100 | 100 | 100 |
| | | | | | | | |
| | Kecamatan Madiun (1 Kelurahan) | | | | | | |
| | Nilai SAKIP Perangkat Daerah | Nilai | 65,42 | 80,01 | 80,01 | 80,01 | 80,01 |
| | Nilai Pengawasan Kearsipan Internal | Nilai | 34,99 | 60,94 | 66,34 | 71,74 | 71,74 |
| | Kepuasan ASN terhadap pelayanan kesekretariatan Perangkat Daerah | Nilai | 87,55 | 80 | 85 | 90 | 90 |

| | | | | | | | |
|--|--|-------|-------|-------|-------|-------|-------|
| | Presentase Layanan penyelenggaraan pemerintahan dan pelayanan publik | % | 99 | 100 | 100 | 100 | 100 |
| | Presentase Layanan pemberdayaan masyarakat desa | % | 71 | 100 | 100 | 100 | 100 |
| | Persentase Layanan Pemberdayaan Masyarakat Kelurahan | % | | 100 | 100 | 100 | 100 |
| | Presentase Layanan koordinasi ketentraman dan ketertiban umum | % | 92 | 100 | 100 | 100 | 100 |
| | Presentase Layanan penyelenggaraan urusan pemerintahan umum | % | 99 | 100 | 100 | 100 | 100 |
| | Presentase Layanan Pembinaan dan pengawasan pemerintahan desa | % | 87 | 100 | 100 | 100 | 100 |
| | | | | | | | |
| | Kecamatan Mejayan (3 Kelurahan) | | | | | | |
| | Nilai SAKIP Perangkat Daerah | Nilai | 71,63 | 80,01 | 80,01 | 80,01 | 80,01 |
| | Nilai Pengawasan Kearsipan Internal | Nilai | 41,49 | 60,94 | 66,34 | 71,74 | 71,74 |
| | Kepuasan ASN terhadap pelayanan kesekretariatan Perangkat Daerah | Nilai | | 80 | 85 | 90 | 90 |
| | Presentase Layanan penyelenggaraan pemerintahan dan pelayanan publik | % | 100 | 100 | 100 | 100 | 100 |
| | Presentase Layanan pemberdayaan masyarakat desa dan kelurahan | % | 100 | 100 | 100 | 100 | 100 |
| | Presentase Layanan koordinasi ketentraman dan ketertiban umum | % | 100 | 100 | 100 | 100 | 100 |
| | Presentase Layanan penyelenggaraan urusan pemerintahan umum | % | 100 | 100 | 100 | 100 | 100 |
| | Presentase Layanan Pembinaan dan pengawasan pemerintahan desa | % | 100 | 100 | 100 | 100 | 100 |
| | | | | | | | |
| | Kecamatan Pilangkenceng | | | | | | |
| | Nilai SAKIP Perangkat Daerah | Nilai | 75,54 | 80,01 | 80,01 | 80,01 | 80,01 |
| | Nilai Pengawasan Kearsipan Internal | Nilai | 44,17 | 60,94 | 66,34 | 71,74 | 71,74 |
| | Kepuasan ASN terhadap pelayanan kesekretariatan Perangkat Daerah | Nilai | | 80 | 85 | 90 | 90 |
| | Presentase Layanan penyelenggaraan pemerintahan dan pelayanan publik | % | 100 | 100 | 100 | 100 | 100 |
| | Presentase Layanan pemberdayaan masyarakat desa dan kelurahan | % | 100 | 100 | 100 | 100 | 100 |

| | | | | | | | |
|--|--|-------|-------|-------|-------|-------|-------|
| | Presentase Layanan koordinasi ketentraman dan ketertiban umum | % | 100 | 100 | 100 | 100 | 100 |
| | Presentase Layanan penyelenggaraan urusan pemerintahan umum | % | 100 | 100 | 100 | 100 | 100 |
| | Presentase Layanan Pembinaan dan pengawasan pemerintahan desa | % | 100 | 100 | 100 | 100 | 100 |
| | | | | | | | |
| | Kecamatan Sawahan | | | | | | |
| | Nilai SAKIP Perangkat Daerah | Nilai | 62,58 | 80,01 | 80,01 | 80,01 | 80,01 |
| | Nilai Pengawasan Kearsipan Internal | Nilai | 55,4 | 60,94 | 66,34 | 71,74 | 71,74 |
| | Kepuasan ASN terhadap pelayanan kesekretariatan Perangkat Daerah | Nilai | | 80 | 85 | 90 | 90 |
| | Presentase Layanan penyelenggaraan pemerintahan dan pelayanan publik | % | 100 | 100 | 100 | 100 | 100 |
| | Presentase Layanan pemberdayaan masyarakat desa dan kelurahan | % | 100 | 100 | 100 | 100 | 100 |
| | Presentase Layanan koordinasi ketentraman dan ketertiban umum | % | 100 | 100 | 100 | 100 | 100 |
| | Presentase Layanan penyelenggaraan urusan pemerintahan umum | % | 100 | 100 | 100 | 100 | 100 |
| | Presentase Layanan Pembinaan dan pengawasan pemerintahan desa | % | 100 | 100 | 100 | 100 | 100 |
| | | | | | | | |
| | Kecamatan Saradan | | | | | | |
| | Nilai SAKIP Perangkat Daerah | Nilai | 75,54 | 80,01 | 80,01 | 80,01 | 80,01 |
| | Nilai Pengawasan Kearsipan Internal | Nilai | 38,88 | 60,94 | 66,34 | 71,74 | 71,74 |
| | Kepuasan ASN terhadap pelayanan kesekretariatan Perangkat Daerah | Nilai | 80 | 80 | 85 | 90 | 90 |
| | Presentase Layanan penyelenggaraan pemerintahan dan pelayanan publik | % | 100 | 100 | 100 | 100 | 100 |
| | Presentase Layanan pemberdayaan masyarakat desa dan kelurahan | % | 100 | 100 | 100 | 100 | 100 |
| | Presentase Layanan koordinasi ketentraman dan ketertiban umum | % | 100 | 100 | 100 | 100 | 100 |
| | Presentase Layanan penyelenggaraan urusan pemerintahan umum | % | 100 | 100 | 100 | 100 | 100 |
| | Presentase Layanan Pembinaan dan pengawasan pemerintahan desa | % | 100 | 100 | 100 | 100 | 100 |
| | | | | | | | |

| | | | | | | | |
|-----------|--|-------|-------|-------|-------|-------|-------|
| | Kecamatan Wungu (2 Kelurahan) | | | | | | |
| | Nilai SAKIP Perangkat Daerah | Nilai | 75,03 | 80,01 | 80,01 | 80,01 | 74 |
| | Nilai Pengawasan Kearsipan Internal | Nilai | 30,66 | 60,94 | 66,34 | 71,74 | 71,74 |
| | Kepuasan ASN terhadap pelayanan kesekretariatan Perangkat Daerah | Nilai | 79 | 80 | 85 | 90 | 90 |
| | Presentase Layanan penyelenggaraan pemerintahan dan pelayanan publik | % | 86,28 | 100 | 100 | 100 | 100 |
| | Presentase Layanan pemberdayaan masyarakat desa | % | 93 | 100 | 100 | 100 | 100 |
| | Persentase Layanan Pemberdayaan Masyarakat kelurahan | % | 100 | 100 | 100 | 100 | 100 |
| | Presentase Layanan koordinasi ketentraman dan ketertiban umum | % | 86 | 100 | 100 | 100 | 100 |
| | Presentase Layanan penyelenggaraan urusan pemerintahan umum | % | 50 | 100 | 100 | 100 | 100 |
| | Presentase Layanan Pembinaan dan pengawasan pemerintahan desa | % | 86 | 100 | 100 | 100 | 100 |
| | | | | | | | |
| | Kecamatan Wonoasri | | | | | | |
| | Nilai SAKIP Perangkat Daerah | Nilai | 71,63 | 80,01 | 80,01 | 80,01 | 80,01 |
| | Nilai Pengawasan Kearsipan Internal | Nilai | 31,89 | 60,94 | 66,34 | 71,74 | 71,74 |
| | Kepuasan ASN terhadap pelayanan kesekretariatan Perangkat Daerah | Nilai | 90 | 80 | 85 | 90 | 90 |
| | Presentase Layanan penyelenggaraan pemerintahan dan pelayanan publik | % | 100 | 100 | 100 | 100 | 100 |
| | Presentase Layanan pemberdayaan masyarakat desa dan kelurahan | % | 100 | 100 | 100 | 100 | 100 |
| | Presentase Layanan koordinasi ketentraman dan ketertiban umum | % | 100 | 100 | 100 | 100 | 100 |
| | Presentase Layanan penyelenggaraan urusan pemerintahan umum | % | 100 | 100 | 100 | 100 | 100 |
| | Presentase Layanan Pembinaan dan pengawasan pemerintahan desa | % | 100 | 100 | 100 | 100 | 100 |
| | | | | | | | |
| H. | Urusan Pemerintah Bidang Pemerintahan Umum | | | | | | |
| | Badan Kesatuan Bangsa dan Politik | | | | | | |
| | Nilai SAKIP Perangkat Daerah | Nilai | 86,75 | 86,75 | 86,75 | 86,75 | 86,75 |
| | Nilai Pengawasan Kearsipan | Nilai | 40,96 | 60,94 | 66,34 | 71,74 | 71,74 |

| | | | | | | | |
|--|---|-------|-------|-----|-------|-----|-----|
| | Internal | | | | | | |
| | Indeks Kepuasan Masyarakat/Aparatur Terhadap pelayanan kesekretariatan Perangkat Daerah | Nilai | 88,04 | 89 | 89 | 89 | 89 |
| | Persentase penguatan ideologi Pancasila dan Karakter Kebangsaan | % | 100 | 100 | 100 | 100 | 100 |
| | Indeks Demokrasi Indonesia | nilai | n/a | 80 | 82 | 83 | 83 |
| | Persentase Ormas/LSM penerima bantuan yang mencairkan bantuan pada Tahun N | % | 100 | 100 | 100 | 100 | 100 |
| | Persentase penyelesaian konflik sosial yang terjadi di wilayah | % | n/a | 80 | 85 | 90 | 95 |
| | Indeks Toleransi | Nilai | 80,88 | 81 | 82,25 | 83 | 83 |

BAB VII

PENUTUP

Dengan tersusunnya Rencana Kerja Perangkat Daerah (RKPD) ini diharapkan semua pihak dapat mengetahui gambaran tentang rancangan kerangka ekonomi, prioritas pembangunan dan arah kebijakan pembangunan Kabupaten Madiun Tahun 2024, selain itu RKPD dipergunakan sebagai pedoman:

- a. Penyusunan Kebijakan Umum APBD (KUA) dan menentukan Prioritas dan Plafon Anggaran Sementara (PPAS) Kabupaten Madiun Tahun 2024
- b. Penyusunan Rancangan Anggaran Pendapatan dan Belanja Daerah (R-APBD) Kabupaten Madiun Tahun 2024;
- c. Evaluasi kinerja penyelenggaraan pemerintahan daerah;
- d. Penyelarasan prioritas pembangunan dan sinergitas perencanaan pembangunan antar instansi di lingkungan Pemerintah Kabupaten Madiun.

Dalam hal pelaksanaan RKPD tahun berjalan Kabupaten Madiun Tahun 2024 menunjukkan adanya ketidaksesuaian/penyimpangan maka akan dilakukan tindakan perbaikan/penyempurnaan pada RKPD Perubahan tahun berjalan dengan tetap berpedoman pada peraturan perundang - undangan yang berlaku.

BUPATI MADIUN,

H. AHMAD DAWAMI RAGIL SAPUTRO, S.Sos